

ISTITUTO CENTRALE DI STATISTICA DELLA REPUBBLICA ITALIANA

# **MOVIMENTO DELLA POPOLAZIONE E CAUSE DI MORTE NEGLI ANNI 1941-1942**


SERIE II - VOL. IV

**PARTE I - MOVIMENTO NATURALE**

**PARTE II - CAUSE DI MORTE**


**PARTE III - MOVIMENTO MIGRATORIO  
DA E PER L'ESTERO**

ROMA - TIPOGRAFIA F. FAILLI - 1948



**ERRATA-CORRIGE**

Pag.	Tav.	colonna			invece di		leggesi
	10	5	3	Italia centrale		16,69	15,69
»	117	»	»	Varese	»	1	13
»	122	»	»	Italia sett. maschi	»	4,6	41,6
»	127	»	»	Totale 1942	»	43. 0	43.210
»	145	»	»	Età ignota	»	»	2
»	149	»	»	Umbria 1942	»	4.486	4.481
»	155	»	»	MF 1838	»	»	2
»	157	»	»	Reggio Emilia	»	2	20
»	157	»	»	Arezzo	»	»	9
»	163	»	»	Totale illegittimi	»	16	162
»	168	»	»	Mantova MF	»	8	9
»	225	»	»	N. Nosologico 66 c	»	3	5
»	230	»	»	»	»	2	23
»	249	»	»	»	»	»	20
»	249	»	»	»	»	»	30
»	256	»	»	»	»	4	46
»	264	»	»	»	»	100	110
»	284	»	»	»	»	28	284
»	302	»	»	»	»	»	1
»	335	»	»	»	»	7	72
»	352	»	»	»	»	»	1
»	357	»	»	»	»	2	25
»	367	»	»	»	»	32	325
»	385	»	»	»	»	24	246
»	387	»	»	»	»	»	7
»	425	»	»	»	»	1.541	2.541
»	426	»	»	»	»	264	364
»	434	»	»	»	»	7	1
»	434	»	»	»	»	11	116
»	435	»	»	»	»	8	18
»	436	»	»	»	»	2.137	1.137
»	461	»	»	»	»	»	1
»	489	»	»	»	»	5	15
»	498	»	»	»	»	»	174
»	499	»	»	»	»	»	6
»	500	»	»	»	»	»	5
»	502	»	»	»	»	»	1
»	505	»	»	»	»	8	82
»	505	»	»	»	»	1.3 9	1.359
»	509	»	»	»	»	1	15
»	529	»	»	»	»	3.306	3.036
»	611	»	»	»	»	49.086	48.849
»	611	»	»	»	»	15.679	15.442
»	613	»	»	»	»	701	702
»	614	»	»	»	»	287	387
»	614	»	»	»	»	207	202
»	617	»	»	»	»	3 2	382
»	617	»	»	»	»	15	23
»	623	»	»	»	»	03	503
»	628	»	»	»	»	752	2.752
»	628	»	»	»	»	2 4	264
»	637	»	»	»	»	1	12
»	637	»	»	»	»	2	3
»	639	»	»	»	»	17	18
»	646	»	»	»	»	811	2.811
»	653	»	»	»	»	20.34	20.343



ALL'ON. DOTT. ALCIDE DE GASPERI  
PRESIDENTE DEL CONSIGLIO DEI MINISTRI

Ho l'onore di presentarLe il volume sul « Movimento della popolazione e cause di morte negli anni 1941-1942 ».

Con esso si riprende la pubblicazione della serie, interrotta a causa della guerra, in conseguenza della quale peraltro la raccolta dei dati è stata particolarmente laboriosa e difficoltosa.

Come è stato praticato per gli anni di emergenza, in conformità alle disposizioni sul risparmio della carta, anche la presente pubblicazione comprende tre volumi in uno, diviso in tre parti ridotte: I. Movimento naturale; II. Cause di morte; III. Movimento migratorio da e per l'estero.

La materia riveste uno speciale interesse in quanto consente di poter esaminare, con precisione di dati, l'entità delle ripercussioni della guerra nel campo demografico, negli anni considerati in confronto agli anni precedenti.

Per gli opportuni confronti internazionali, in una tabella speciale sono stati riassunti i dati sul movimento naturale della popolazione nei principali paesi europei ed extraeuropei.

Per quanto concerne le cause di morte nell'anno 1942, è stata adottata la nuova nomenclatura nosologica, approvata a Parigi nel 1938; per rendere poi possibili i confronti con la vecchia nomenclatura sono state allegate due tavole di comparazione.

Roma, 24 maggio 1948.

IL PRESIDENTE  
DELL'ISTITUTO CENTRALE DI STATISTICA  
ALBERTO CANALETTI GAUDENTI

THE UNIVERSITY OF CHICAGO  
LIBRARY

100 EAST EAST  
CHICAGO, ILLINOIS 60607

TEL: 773-936-3700  
FAX: 773-936-3701

WWW.CHICAGO.EDU

UNIVERSITY OF CHICAGO PRESS

500 EAST EAST  
CHICAGO, ILLINOIS 60607

TEL: 773-936-3700  
FAX: 773-936-3701

WWW.CHICAGO.EDU

## INDICE

	Pag.
LETTERA DI PRESENTAZIONE ALL' ON. DOTT. ALCIDE DE GASPERI PRESIDENTE DEL CONSIGLIO DEI MI- NISTRI . . . . .	V
AVVERTENZE GENERALI . . . . .	XII

## PARTE I.

**MOVIMENTO NATURALE DELLA POPOLAZIONE**

Avvertenze speciali. . . . .	3
Notizie inedite . . . . .	4

CAPITOLO I. - *Notizie retrospettive.**Quozienti demografici, riassunto del movimento naturale e confronti internazionali.*

Tav. 1. - Popolazione media calcolata negli anni dal 1872 al 1942 - Italia . . . . .	5
Tav. 2. - Movimento naturale e quozienti demo- grafici nel periodo 1872-1942 - Italia . . . . .	5
Tav. 3. - Quozienti demografici - Regioni, Pro- vincie e Comuni capiluoghi di provincia : Anno 1941 . . . . . Anno 1942 . . . . .	6 8
Tav. 4. - Quozienti demografici, 1941-1942 - Italia, Ripartizioni geografiche, Comuni capi- luoghi di provincia e altri Comuni . . . . .	10
Tav. 5. - Percentuali dei nati vivi, dei morti e dell'eccedenza dei nati vivi nel triennio 1930-32 e negli anni dal 1940 al 1942 - Regioni . . . . .	10
Tav. 6. - Quozienti demografici, 1941-1942 - Ita- lia, Ripartizioni geografiche e Classi di Comuni . . . . .	11
Tav. 7. - Movimento naturale della popolazione negli anni dal 1939 al 1942 - Paesi euro- pei ed extraeuropei . . . . .	12
Tav. 8. - Movimento naturale della popolazione: A) Italia, Regioni e Provincie. Anno 1941 . . . . . Anno 1942 . . . . . B) Comuni capiluoghi di provincia, Anno 1941 . . . . . Anno 1942 . . . . . C) Italia, Regioni e Classi di Comuni. Anno 1941 . . . . . Anno 1942 . . . . .	14 18 22 26 30 34

CAPITOLO II. - *Matrimoni.*

Pag.

Tav. 9. - Matrimoni disciolti per la morte di uno dei coniugi, matrimoni annullati dai Tri- bunali e separazioni personali di coniugi negli anni dal 1934 al 1942 - Italia . . . . .	38
Tav. 10. - Combinazioni matrimoniali, secondo lo stato civile degli sposi, 1941-1942 (cifre proporzionali) - Italia . . . . .	38
Tav. 11. - Numeri indici mensili dei matrimoni negli anni dal 1931 al 1942 - Italia . . . . .	38
Tav. 12. - Percentuali degli sposi che non sottoscris- sero l'atto di matrimonio - Italia . . . . .	39
Tav. 13. - Sposi che non sottoscrissero l'atto di ma- trimonio (cifre proporzionali), 1941-1942 - Regioni e Comuni con oltre 100.000 abitanti . . . . .	39
Tav. 14. - Combinazioni matrimoniali secondo la professione o condizione degli sposi (cifre proporzionali) - Italia : Anno 1941 . . . . . Anno 1942 . . . . .	40 41
Tav. 15. - Combinazioni matrimoniali secondo l'età (per 1000 matrimoni), 1941-1942 - Co- muni capiluoghi, altri Comuni e Italia . . . . .	42
Tav. 16. - Combinazioni matrimoniali secondo l'età, tra celibi e nubili dai 21 ai 69 anni, 1941- 1942 (% di ogni gruppo di età) - Italia . . . . .	43
Tav. 17. - Età media degli sposi secondo lo stato civile dal 1913 al 1942 - Italia . . . . .	43
Tav. 18. - Età media degli sposi secondo lo stato civile, 1941-1942 - Ripartizioni geogra- fiche . . . . .	43
Tav. 19. - Età media dello sposo secondo la pro- fessione o condizione, 1941-1942 - Ita- lia e Ripartizioni geografiche . . . . .	44
Tav. 20. - Matrimoni distinti per mesi, 1941-1942 - Italia e Ripartizioni geografiche . . . . .	44
Tav. 21. - Matrimoni classificati secondo le com- binazioni della professione o condizione degli sposi, 1941-1942 : A) Italia . . . . . B) Complesso dei Comuni capiluoghi di provincia . . . . . C) Complesso degli altri Comuni . . . . .	45 46 47
Tav. 22. - Matrimoni secondo le combinazioni di età degli sposi - Italia e Ripartizioni geografiche : Anno 1941 . . . . . Anno 1942 . . . . .	48 49

	<i>Pag.</i>		<i>Pag.</i>
Tav. 23. - Matrimoni secondo le combinazioni di età e di stato civile degli sposi :		Tav. 38. - Nascite legittime da parti semplici e multipli, secondo l'anno di celebrazione del matrimonio dei genitori (cifre proporzionali) dal 1930 al 1942 - Italia . . .	73
Anno 1941 :		Tav. 39. - Numero medio dei figli per ciascun matrimonio, dal 1933 al 1942 - Italia e Ripartizioni geografiche . . . . .	73
A) Italia . . . . .	50	Tav. 40. - Percentuali di nascite legittime secondo l'ordine di generazione e le principali classi professionali del padre, 1941-1942 - Italia . . . . .	74
B) Complesso dei Comuni capiluoghi di provincia . . . . .	52	Tav. 41. - Percentuali di parti di nati legittimi secondo l'età della madre al parto dal 1930 al 1942 - Italia . . . . .	74
C) Complesso degli altri Comuni . . . . .	54	Tav. 42. - Rapporti di mascolinità nei nati legittimi primogeniti e in quelli di ordine successivo dal 1930 al 1942 - Italia . . . . .	74
Anno 1942 :		Tav. 43. - Nati morti legittimi per 1000 nascite secondo l'età della madre al parto nei trienni dal 1933 al 1942 - Italia . . . . .	75
A) Italia . . . . .	56	Tav. 44. - Nati morti legittimi per 100 nascite secondo l'ordine di generazione e l'età della madre al parto, 1941-1942 - Italia . . . . .	75
B) Complesso dei Comuni capiluoghi di provincia . . . . .	58	Tav. 45. - Nascite distinte per mesi, 1941-1942 - Italia e Ripartizioni geografiche . . . . .	76
C) Complesso degli altri Comuni . . . . .	60	Tav. 46. - Parti e nati legittimi secondo l'ordine di generazione, 1941-1942 - Italia . . . . .	77
Tav. 24. - Sposi che sottoscrissero o non l'atto di matrimonio - Italia, Regioni e Provincie :		Tav. 47. - Parti di nati legittimi secondo l'ordine di generazione e l'età della madre al parto - Italia :	
Anno 1941 . . . . .	62	Anno 1941 . . . . .	78
Anno 1942 . . . . .	64	Anno 1942 . . . . .	79
 <i>CAPITOLO III. - Nascite.</i> 			
Tav. 25. - Quozienti di fecondità nei trienni 1930-32 e 1935-37 - Italia e Regioni . . . . .	66	Tav. 48. - Nati legittimi secondo l'ordine di generazione, l'età della madre al parto, il sesso e la vitalità - Italia :	
Tav. 26. - Natalità, natalità residua e fattore di sopravvivenza nel periodo 1872-1942 - Italia . . . . .	66	Anno 1941 :	
Tav. 27. - Quozienti di illegittimità e di natimortalità secondo la filiazione :		A) da parti semplici e multipli . . . . .	80
A) Italia . . . . .	66	B) da parti semplici . . . . .	80
B) Regioni . . . . .	67	C) da parti doppi . . . . .	86
C) Comuni con oltre 100.000 abitanti . . . . .	67	D) da parti tripli e quadrupli . . . . .	86
Tav. 28. - Natimortalità nei singoli mesi degli anni dal 1931 al 1942 - Italia . . . . .	67	Anno 1942 :	
Tav. 29. - Figli naturali legittimati per 1000 nati vivi illegittimi e rapporti di mascolinità :		A) da parti semplici e multipli . . . . .	92
A) Italia . . . . .	68	B) da parti semplici . . . . .	92
B) Regioni e Comuni con oltre 100.000 abitanti . . . . .	68	C) da parti doppi . . . . .	98
Tav. 30. - Nascite maschili per 1000 nascite femminili, secondo la filiazione dal 1872 al 1942 - Italia . . . . .	68	D) da parti tripli e quadrupli . . . . .	98
Tav. 31. - Numeri indici mensili dei nati vivi negli anni dal 1937 al 1942 - Italia . . . . .	69	Tav. 49. - Nati legittimi secondo l'ordine di generazione e l'anno di matrimonio dei genitori - Italia :	
Tav. 32. - Numeri indici mensili dei nati morti negli anni dal 1937 al 1942 - Italia . . . . .	69	Anno 1941 . . . . .	104
Tav. 33. - Parti multipli (cifre assolute e per 10.000 parti in complesso) negli anni dal 1930 al 1942 - Italia . . . . .	69	Anno 1942 . . . . .	106
Tav. 34. - Parti di nati legittimi per genere del parto e nascite secondo l'ordine di generazione, 1941-1942 - Italia . . . . .	70	Tav. 50. - Nati legittimi secondo l'ordine di generazione e la professione del padre, 1941-1942 - Italia . . . . .	108
Tav. 35. - Percentuali delle nascite legittime secondo l'ordine di generazione - Italia e Ripartizioni geografiche . . . . .	70	Tav. 51. - Parti semplici e multipli, 1941-1942 - Italia e Regioni . . . . .	109
Tav. 36. - Percentuali di parti di nati legittimi secondo l'ordine di generazione negli anni dal 1930 al 1942 - Italia . . . . .	70	Tav. 52. - Nati da parti multipli secondo il sesso e la vitalità, 1941-1942 - Italia e Regioni . . . . .	110
Tav. 37. - Percentuali di parti di nati legittimi secondo l'ordine di generazione e l'età della madre al parto - Italia :		Tav. 53. - Nati legittimi secondo l'ordine di generazione - Italia, Regioni e Provincie :	
Anno 1941 . . . . .	71	Anno 1941 . . . . .	111
Anno 1942 . . . . .	72	Anno 1942 . . . . .	113

	<i>Pag.</i>
Tav. 54. - Figli naturali legittimati distinti per sesso - Italia, Regioni e Provincie :	
Anno 1941 . . . . .	115
Anno 1942 . . . . .	117
Tav. 55. - Riconoscimenti di figli naturali per atto autentico - Italia, Regioni e Provincie :	
Anno 1941 . . . . .	119
Anno 1942 . . . . .	120

CAPITOLO IV. - *Morti.*

Tav. 56. - Numeri indici mensili dei morti in complesso e nel primo anno di vita negli anni dal 1933 al 1942 - Italia . . . . .	121
Tav. 57. - Ripartizioni percentuali dei morti secondo l'età negli anni dal 1938 al 1942 - Italia . . . . .	121
Tav. 58. - Età mediana dei morti - Italia . . . . .	121
Tav. 59. - Ripartizioni percentuali dei morti nel primo anno di vita secondo la filiazione e l'età, 1941-1942 - Italia e Ripartizioni geografiche . . . . .	122
Tav. 60. - Probabilità di morte (moltiplicate per 1000) nei primi cinque anni di vita - Italia . . . . .	123
Tav. 61. - Quozienti di mortalità nel primo anno e nel primo mese di vita, feto-infantile e ante-neo-natale - Italia, Regioni e Provincie :	
Anno 1941 . . . . .	124
Anno 1942 . . . . .	125
Tav. 62. - Probabilità di morte feto-infantile, ante-neo-natale e nei successivi periodi del primo anno di vita (moltiplicate per 1000), 1941-1942 - Gruppi di Provincie . . . . .	126
Tav. 63. - Probabilità di morte nei singoli mesi di età del primo anno di vita negli anni dal 1935 al 1942 - Italia . . . . .	126
Tav. 64. - Morti distinti per mesi, 1941-1942 - Italia e Ripartizioni geografiche . . . . .	127
Tav. 65. - Morti secondo l'età e il sesso - Italia (Capiluoghi e altri Comuni) e Regioni :	
Anno 1941 . . . . .	128
Anno 1942 . . . . .	136
Tav. 66. - Morti secondo l'età, il sesso e lo stato civile, 1941-1942 - Italia e Regioni . . . . .	144
Tav. 67. - Morti secondo l'età, l'anno di nascita e il sesso - Italia :	
Anno 1941 . . . . .	152
Anno 1942 . . . . .	154
Tav. 68. - Morti nel primo anno di vita secondo l'età alla morte e la filiazione - Italia, Regioni e Provincie :	
Anno 1941 . . . . .	156
Anno 1942 . . . . .	160
Tav. 69. - Morti nel primo mese di vita, secondo l'età alla morte, il sesso e la filiazione - Italia, Regioni e Provincie :	
Anno 1941 . . . . .	164
Anno 1942 . . . . .	168
Tav. 70. - Morti in età di 15 anni ed oltre secondo la professione o condizione, l'età e il sesso - Italia :	
Anno 1941 . . . . .	172
Anno 1942 . . . . .	176

	<i>Pag.</i>
Tav. 71. - Morti in età di 15 anni ed oltre secondo la professione o condizione e il sesso - Italia e Classi di Comuni :	
Anno 1941 . . . . .	180
Anno 1942 . . . . .	182
Tav. 72. - Morti secondo grandi gruppi di età, 1941-1942 - Italia, Ripartizioni geografiche e Classi di Comuni . . . . .	184

PARTE II

CAUSE DI MORTE

Avvertenze speciali . . . . .	186
Notizie inedite . . . . .	187

CAPITOLO I. - *Notizie retrospettive.*

Tav. 73. - Morti e mortalità per cause dal 1931 al 1942 - Italia . . . . .	188
Tav. 74. - Morti e mortalità per alcune principali cause dal 1887 al 1942 - Italia . . . . .	192
Tav. 75. - Quozienti di letalità per alcune malattie infettive soggette a denuncia dal 1931 al 1942 - Italia . . . . .	194
Tav. 76. - Morti per le varie forme tubercolari e rapporto di mascolinità dal 1887 al 1942 - Italia . . . . .	194
Tav. 77. - Mortalità per tumori maligni secondo la sede ed il sesso - Italia . . . . .	194
Tav. 78. - Mortalità per alcune principali cause - Italia e Regioni . . . . .	195
Tav. 79. - Quozienti specifici di mortalità per malattie della gravidanza, parto e puerperio, dal 1930 al 1942 - Italia . . . . .	197
Tav. 80. - Mortalità per malattie della gravidanza, parto e puerperio - Italia e Regioni . . . . .	197

CAPITOLO II. - *Distribuzione territoriale delle cause di morte.*

Tav. 81. - Mortalità per cause - Italia e Regioni :	
Anno 1941 . . . . .	198
Anno 1942 . . . . .	204
Tav. 82. - Morti per cause - Italia, Regioni e Provincie :	
Anno 1941 . . . . .	210
Anno 1942 } vecchia nomenclatura . . . . .	258
} nuova nomenclatura . . . . .	306
Tav. 83. - Morti per cause - Italia e Regioni (complesso dei Capiluoghi di Provincia e degli altri Comuni) :	
Anno 1941 . . . . .	386
Anno 1942 . . . . .	390
Tav. 84. - Morti distinti per cause e sesso - Italia e Classi di Comuni :	
Anno 1941 . . . . .	394
Anno 1942 . . . . .	396
Tav. 85. - Morti per cause - Comuni con oltre 100.000 abitanti :	
Anno 1941 . . . . .	398
Anno 1942 . . . . .	400

CAPITOLO III. - Cause di morte, età e sesso.		Pag.
Tav. 86. - Morti per cause, età e sesso - Italia :		
Anno 1941 . . . . .	402	
Anno 1942 { vecchia nomenclatura . . . . .	426	
nuova nomenclatura . . . . .	450	
CAPITOLO IV. - Cause di morte e professione o condizione.		
Tav. 87. - Morti in età di 15 anni ed oltre secondo le cause, il sesso e la professione o condizione - Italia :		
Anno 1941 . . . . .	490	
Anno 1942 . . . . .	506	
CAPITOLO V. - Cause di morte e stato civile.		
Tav. 88. - Morti in età di 15 anni ed oltre per cause, stato civile e sesso - Italia :		
Anno 1941 . . . . .	522	
Anno 1942 . . . . .	524	
Tav. 89. - Femmine morte per tumori degli organi genitali e delle mammelle, per età e stato civile - 1941 e 1942 - Italia . . . . .	526	
Tav. 90. - Quozienti specifici di mortalità per malattie della gravidanza, parto e puerperio, nelle donne da 15 a 54 anni distinte secondo lo stato civile (su 10.000 parti), dal 1930 al 1942 - Italia . . . . .	526	
CAPITOLO VI. - Cause di morte e mese di morte.		
Tav. 91. - Morti per alcune cause e per mesi - Italia e Ripartizioni geografiche :		
Anno 1941 . . . . .	527	
Anno 1942 . . . . .	530	
CAPITOLO VII. - Cause di morte nel primo anno di vita.		
Tav. 92. - Mortalità per malattie della prima infanzia e per vizi di conformazione congeniti, nel primo anno di vita - Italia e Regioni . . . . .	533	
Tav. 93. - Bambini morti nel primo anno di vita, distinti per cause di morte e mesi di età - 1941 e 1942 (su 1000 morti, per gruppi di cause). - Italia . . . . .	533	
Tav. 94. - Mortalità per malattie degli apparati respiratorio e digerente e per le restanti cause nei bambini nel primo anno di vita - Dal 1936 al 1942 - Italia e Regioni . . . . .	534	
Tav. 95. - Morti nel primo anno di vita per alcuni gruppi di cause e per mesi - Italia e Regioni :		
Anno 1941 . . . . .	535	
Anno 1942 . . . . .	536	
Tav. 96. - Morti e mortalità nel primo anno di vita per cause - Italia e Classi di Comuni :		
Anno 1941 . . . . .	538	
Anno 1942 . . . . .	540	
Tav. 97. - Morti e mortalità nel primo anno di vita, per cause, età e sesso - Italia :		
Anno 1941 . . . . .	542	
Anno 1942 . . . . .	544	

	Pag.
Tav. 98. - Morti e mortalità nel primo anno di vita, per cause, età e filiazione - Italia :	
Anno 1941 . . . . .	546
Anno 1942 . . . . .	550
Tav. 99. - Morti nella prima settimana di vita, per cause, età e sesso - Italia :	
Anno 1941 . . . . .	554
Anno 1942 . . . . .	556

CAPITOLO VIII. - Morti violente (accidentali, omicidi e suicidi).		
Tav. 100. - Mortalità per cause violente - Italia e Regioni . . . . .	558	
Tav. 101. - Morti per omicidio e infanticidio secondo il mezzo o modo di uccisione, dal 1937 al 1942 - Italia . . . . .	558	
Tav. 102. - Morti per cause accidentali, secondo il mese di morte - 1942 - Italia . . . . .	559	
Tav. 103. - Morti per infanticidio secondo il mezzo o il modo di uccisione dal 1937 al 1942 - Italia . . . . .	559	
Tav. 104. - Morti per infortuni causati da mezzi meccanici di trasporto, 1941 - Italia e Regioni . . . . .	560	
Tav. 105. - Morti per infortuni causati da mezzi meccanici di trasporto, 1941 - Comuni con più di 100.000 abitanti al 31 dicembre 1941 . . . . .	560	
Tav. 106. - Morti per infortuni causati da mezzi meccanici di trasporto, 1942 - Comuni con più di 100.000 abitanti al 31 dicembre 1942 . . . . .	562	
Tav. 107. - Morti per suicidio, secondo lo stato civile e il sesso, 1942 - Italia . . . . .	562	
Tav. 108. - Morti per suicidio secondo il mese di morte, 1942 - Italia, Ripartizioni geografiche e Classi di Comuni . . . . .	563	

ALLEGATI ALLA PARTE II.

<i>Allegato I.</i> - Voci della nuova nomenclatura non comparabili con quelle della vecchia nomenclatura e cifre assolute dei morti nel 1942 . . . . .	565
<i>Allegato II.</i> - Confronto fra le voci della nuova nomenclatura e quelle della vecchia nomenclatura . . . . .	589

PARTE III.

**MOVIMENTO MIGRATORIO DA E PER L'ESTERO**

Avvertenze speciali . . . . .	610
Notizie inedite . . . . .	610

CAPITOLO I. - *Notizie retrospettive.*

Tav. 109. - Espatri e rimpatri di lavoratori e non lavoratori secondo il sesso negli anni dal 1931 al 1942 - Italia (cifre assolute e per 100.000 abitanti) . . . . .	611
Tav. 110. - Lavoratori e non lavoratori secondo la presunta natura dell'espatrio o del rimpatrio e la destinazione o la provenienza negli anni dal 1931 al 1942 - Italia . . . . .	611
Tav. 111. - Espatri e rimpatri di lavoratori e non lavoratori secondo il sesso - Italia e Regioni dal 1937 al 1942 (cifre assolute e per 100.000 abitanti) . . . . .	612

CAPITOLO II. - *Espatri e rimpatri  
di lavoratori e di non lavoratori.*

	<i>pag.</i>	<i>Pag.</i>
Tav. 112. - Lavoratori e non lavoratori secondo il sesso e la presunta natura dell'espatrio o del rimpatrio - Italia, Regioni e Provincie :		
Anno 1941 . . . . .	614	
Anno 1942 . . . . .	616	
Tav. 113. - Lavoratori e non lavoratori secondo i singoli Paesi di destinazione o di provenienza il sesso e la presunta natura dell'espatrio o del rimpatrio - Italia :		
Anno 1941 . . . . .	618	
Anno 1942 . . . . .	619	
Tav. 114. - Lavoratori e non lavoratori secondo i Paesi o gruppi di Paesi di destinazione o di provenienza e la presunta natura dell'espatrio o del rimpatrio - Italia e Regioni :		
Anno 1941 . . . . .	620	
Anno 1942 . . . . .	622	
Tav. 115. - Espatri e rimpatri secondo il mese e la loro presunta natura - Italia e Regioni :		
Anno 1941 . . . . .	624	
Anno 1942 . . . . .	626	
Tav. 116. - Espatri e rimpatri, presunti definitivi e temporanei, di lavoratori e non lavoratori secondo l'età e il sesso - Italia :		
Anno 1941 . . . . .	628	
Anno 1942 . . . . .	629	
Tav. 117. - Espatri e rimpatri secondo la destinazione o provenienza con distinzione, per i coniugati, della loro presunta natura - Italia e Regioni :		
Anno 1941 . . . . .	630	
Anno 1942 . . . . .	631	
Tav. 118. - Lavoratori e non lavoratori secondo i gruppi di età, lo stato civile, il sesso e la presunta natura dell'espatrio o del rimpatrio - Italia :		
Anno 1941 . . . . .	632	
Anno 1942 . . . . .	634	
Tav. 119. - Espatri e rimpatri presunti definitivi e temporanei di lavoratori e non lavoratori in età di 15 anni e più secondo la professione o condizione - Italia e Regioni :		
Anno 1941 . . . . .	636	
Anno 1942 . . . . .	638	
Tav. 120. - Espatri e rimpatri presunti definitivi e temporanei, di lavoratori e non lavoratori in età di 15 anni e più secondo la professione o condizione e i Paesi di destinazione o provenienza - Italia :		
Anno 1941 . . . . .	640	
Anno 1942 . . . . .	642	
Tav. 121. - Espatri di lavoratori e non lavoratori in età di 15 anni e più secondo la professione o condizione, il sesso e la presunta natura dell'espatrio - Italia :		
Anno 1941 . . . . .	644	
Anno 1942 . . . . .	645	
Tav. 122. - Rimpatri di lavoratori e non lavoratori in età di 15 anni e più secondo la professione o condizione, il sesso e la presunta natura del rimpatrio - Italia :		
Anno 1941 . . . . .	646	
Anno 1942 . . . . .	647	
Tav. 123. - Gruppi familiari espatriati o rimpatriati secondo la presunta natura dell'espatrio o del rimpatrio - Italia e Regioni :		
Anno 1941 . . . . .	648	
Anno 1942 . . . . .	649	
Tav. 124. - Passaporti rilasciati dalle Questure, secondo i mesi del rilascio - Italia e Regioni :		
Anno 1941 . . . . .	650	
Anno 1942 . . . . .	652	

## AVVERTENZE GENERALI

1) I dati contenuti nel presente volume, a meno che non sia diversamente indicato, dal 1924 in poi, si riferiscono al territorio della Repubblica nei confini esistenti anteriormente alla seconda guerra mondiale.

2) Nelle tavole della presente pubblicazione sono adoperati i seguenti segni convenzionali:  
La linea (—), quando non è stato registrato alcun caso.

Il punto interrogativo (?), quando i dati non si conoscono perchè gli organi rilevatori non li hanno comunicati.

Due puntini (.), per i numeri relativi quando non raggiungano la cifra significativa nell'ordine minimo considerato (0,001 ; 0,01 ; ecc.).

3) Nelle tavole, la somma delle cifre proporzionali non sempre dà, nel totale, cento o mille, ecc., a causa degli arrotondamenti.

4) I periodi di tempo sono indicati, salvo avvertenza in contrario, in valori interi, i quali debbono interpretarsi come comprendenti tutti i valori che essi possono assumere dall'inizio alla fine del periodo indicato.

Così, ad esempio, l'età (in anni compiuti) 8 arriva fino alla soglia dei 9 anni.

5) I dati contenuti nel presente volume sono riferiti alla circoscrizione territoriale quale era al 31 dicembre degli anni considerati, secondo le variazioni effettuate fino alla detta data (a).

6) I quozienti demografici (nuzialità, natalità, mortalità, eccedenza naturale) sono calcolati fino al 1935 sulla popolazione presente e per gli anni dal 1936 al 1942 sulla popolazione residente (popolazione media) (b).

Per i periodi intorno ai censimenti (trienni, bienni, ecc.) i quozienti sono calcolati sulla popolazione censita.

**7) Nel numero dei morti non sono compresi i deceduti in zone di operazioni di guerra e in territorio straniero.**

8) A ciascuna parte del presente volume è premesso un elenco delle notizie esistenti presso l'Istituto Centrale di Statistica e non pubblicate.

Tali notizie sono fornite al richiedente dietro rimborso delle pure spese vive : di copiatura, di collazionatura, di eventuali elaborazioni e di posta.

---

(a) Le notizie sulle variazioni territoriali amministrative della Repubblica, sono contenute in appositi volumi pubblicati periodicamente, dei quali l'ultimo nel 1939: cfr. Istituto Centrale di statistica - Variazioni delle circoscrizioni comunali, provinciali, ecc., dal 21 aprile 1936 al 31 dicembre 1938.

(b) Cfr. la nota (a) a pag. 5.

**PARTE I.**

**MOVIMENTO NATURALE DELLA POPOLAZIONE**

3 STEAL

FRANCIS JAMES AMERICAN UNIVERSITY

## AVVERTENZE SPECIALI ALLA PARTE I

1) Le disposizioni per la rilevazione del movimento della popolazione prescrivono che le rilevazioni si debbono riferire esclusivamente agli atti formati in originale nel comune e a quelli trasmessi in originale a mente degli articoli 381 e 396 del C. C., e dell'art. 8 della legge 27 maggio 1929, n. 847, e dell'art. 10 della legge 24 giugno 1929 n. 1159.

Pertanto, i dati sui matrimoni, nascite e morti si riferiscono esclusivamente al movimento della popolazione presente.

Sia nell'esame delle cifre assolute, sia in quello delle cifre proporzionali alla popolazione, occorre tener presenti tali disposizioni che possono alterare il significato della frequenza assoluta e relativa di tali fenomeni: il che può riferirsi principalmente ai comuni sede di Istituti di Maternità per le nascite e a quelli sede di Istituti di ricovero e di cura per le morti.

Per quanto riguarda i matrimoni, occorre tener presente che gli articoli 8 e 10 delle leggi sopra ricordate fanno obbligo al Ministro del Culto di rimettere uno degli originali dell'atto di matrimonio all'ufficio di stato civile del comune nel cui territorio è stato celebrato il matrimonio. Può quindi avvenire che gli atti di matrimonio di cittadini residenti in un comune siano trascritti in originale da altro comune limitrofo, o perchè la circoscrizione territoriale della Parrocchia — presso la quale è stato celebrato il matrimonio — si estende sul territorio di due o più comuni o perchè il matrimonio è stato celebrato nella parrocchia di un comune lontano da quello della abituale residenza degli sposi.

Queste disposizioni possono far sì che per alcuni comuni risulti un numero di matrimoni inferiore al numero delle coppie con uno o ambedue gli sposi ivi residenti, od anche che non risulti alcun matrimonio all'infuori di quelli celebrati davanti all'Ufficiale di Stato civile.

È da notare infine che per alcuni comuni sede di Santuari, quali Assisi, Loreto, Pompei, ecc. la nuzialità viene a risultare molto alta poichè ivi accorrono a contrarre matrimonio sposi provenienti non solo da comuni limitrofi, ma anche da comuni molto distanti.

2) Per le modalità di rilevazione dei dati cfr. Istituto Centrale di Statistica « Movimento della popolazione secondo gli atti dello stato civile nell'anno 1928 ».

**NOTIZIE ESISTENTI PRESSO L'ISTITUTO CENTRALE DI STATISTICA E NON PUBBLICATE  
sul Movimento naturale della popolazione negli anni 1941-1942**

(Cfr. n. 8 delle Avvertenze generali)

Nella colonna 3 sono indicate le Circostrizioni territoriali alle quali i dati si riferiscono. Per rendere più agevole la ricerca delle Circostrizioni territoriali, queste sono state contraddistinte con un numero progressivo secondo l'ordine indicato qui di seguito.

**Numero d'ordine delle Circostrizioni territoriali.**

- |  |  |
|--|--|
| 1. — Singoli Comuni.   | 8. — Classi di Comuni della Regione (a).   |
| 2. — Singoli Capiluoghi di Provincia.  | 9. — Regione.  |
| 3. — Complesso dei Comuni della Provincia (escluso il Capoluogo di Provincia). | 10. — Complesso dei 94 Comuni Capiluoghi di Provincia.                           |
| 4. — Classi di Comuni della Provincia (a).                                     | 11. — Complesso dei Comuni della Repubblica (esclusi i Capiluoghi di Provincia). |
| 5. — Provincia.  | 12. — Classi di Comuni della Ripartizione geografica (a).                        |
| 6. — Complesso dei Capiluoghi di Provincia della Regione.                      | 13. — Ripartizione geografica.   |
| 7. — Complesso dei Comuni della Regione (esclusi i Capiluoghi di Provincia).   | 14. — Classi di Comuni della Repubblica (a).                                     |
|  | 15. — Italia.  |

**AVVERTENZA — Le notizie non pubblicate si riferiscono a tutti i dati (cifre assolute) contenuti nelle tavole.**

NUM. TAVOLE	NOTIZIE CONTENUTE NELLE TAVOLE (*)	CIRCOSTRIZIONI TERRITORIALI (*)
1	2	3
8	Movimento naturale della popolazione (b) . . . . .	.1.2..4.5.6.....8..9..10.....12..13..14..15
20	Matrimoni distinti per mesi . . . . .	.1.2..4.5.6.....9..10.....13.....15
21	Matrimoni classificati secondo le combinazioni della professione o condizione degli sposi. . . . .	.....10..11.....13.....15
23	Matrimoni classificati secondo le combinazioni di età e di stato civile degli sposi. . . . .	.....10..11.....13.....15
24	Sposi che sottoscrissero o non l'atto di matrimonio. . . . .	..2.3..5.6..7.....9..10..11.....13.....15
45	Nascite distinte per mesi . . . . .	.1.2. .5.6.....9..10.....13.....15
48	Nati legittimi distinti secondo l'ordine di generazione, l'età della madre al parto, il sesso e la vitalità.	
	A) Da parti semplici:	
	Nati in complesso . . . . .	.....15
	Nati vivi . . . . .	.....9.....13.....15
	Nati morti. . . . .	.....9.....13.....15
	B) Da parti multipli, distintamente per ciascun genere di parto:	
	Nati in complesso . . . . .	.....15
	Nati vivi . . . . .	.....9.....13.....15
	Nati morti. . . . .	.....9.....13.....15
49	Nati legittimi distinti secondo l'ordine di generazione e l'anno di matrimonio dei genitori, distintamente per ciascun genere di parto (c)	.....9.....13.....15
50	Nati legittimi, da parti semplici e multipli, secondo l'ordine di generazione e la professione del padre . . . . .	.....15
	A) da parti semplici (c). . . . .	.....13.....15
	B) da parti multipli distintamente per ciascun genere di parto (numero dei parti). . . . .	.....13.....15
52	Nati da parti multipli, distinti secondo il sesso e la vitalità (d). . . . .	.....5.....9.....15
54	Figli naturali legittimati distinti per sesso. . . . .	.1.2.3.4.5.6..7.....9..10..11.....15
64	Morti distinti per mesi. . . . .	.1.2..4.5.6.....9..10.....13.....15
65	Morti classificati secondo l'età alla morte e il sesso. . . . .	..2..5.6.....9..10..11.....15
66	Morti classificati secondo l'età alla morte, il sesso e lo stato civile. . . . .	.....6.....9.....15
67	Morti distinti secondo l'età alla morte, l'anno di nascita ed il sesso	.....9.....15
68	Morti nel 1° anno di vita, classificati secondo la filiazione e l'età alla morte . . . . .	..2.3.4.5.....9.....15
	<b>Idem, idem, con distinzione di sesso . . . . .</b>	..2.3.4.5.....9.....15
	<b>filiazione illegittima riconosciuta . . . . .</b>	..2.3.4.....
	<b>filiazione illegittima non riconosciuta . . . . .</b>	..2.3.4.....
69	Morti nel primo mese di vita, classificati secondo la filiazione, l'età alla morte ed il sesso. . . . .	..2.3.4.5.....9.....15
	<b>filiazione illegittima riconosciuta . . . . .</b>	..2.3.4.....
	<b>filiazione illegittima non riconosciuta . . . . .</b>	..2.3.4.....
70	Morti in età di 15 anni ed oltre, classificati secondo la professione o condizione, l'età alla morte ed il sesso . . . . .	.....13.....15
71	Morti in età di 15 anni ed oltre distinti secondo la professione o condizione e per sesso. . . . .	.....12.....14..15

(\*) Le notizie non pubblicate e i numeri corrispondenti alle Circostrizioni territoriali per le quali si hanno notizie inedite, sono in carattere neretto.

(a) Cfr. la nota (\*) a pag. 30 e 34. — (b) Per i morti nel 1° anno di vita non si hanno i dati per i singoli Comuni e per gli altri dati sui morti in detta età, cfr. la Tavola 68. — (c) I nati da parti semplici si hanno distinti per sesso e vitalità. — (d) I nati da parti multipli si hanno distinti anche secondo la filiazione.

PARTE I  
MOVIMENTO NATURALE DELLA POPOLAZIONE

CAPITOLO I. — NOTIZIE RETROSPETTIVE,  
QUOZIENTI DEMOGRAFICI, RIASSUNTO DEL MOVIMENTO NATURALE E CONFRONTI INTERNAZIONALI

TAV. 1. — Popolazione media calcolata (a). — Italia (\*)

ANNO	POPOLAZIONE PRESENTE (in migliaia)	ANNO	POPOLAZIONE PRESENTE (in migliaia)	ANNO	POPOLAZIONE PRESENTE (in migliaia)	ANNO	POPOLAZIONE PRESENTE (in migliaia)
1	2	3	4	5	6	7	8
1872	26.884	1890	30.246	1908	33.788	1926	39.462
1873	27.050	1891	30.456	1909	34.077	1927	39.815
1874	27.216	1892	30.666	1910	34.377	1928	40.197
1875	27.382	1893	30.877	1911	34.711	1929	40.549
1876	27.547	1894	31.087	1912	35.010	1930	40.888
1877	27.713	1895	31.297	1913	35.191	1931	41.241
1878	27.879	1896	31.507	1914	35.708	1932	41.584
1879	28.045	1897	31.717	1915	36.415	1933	41.928
1880	28.211	1898	31.927	1916	36.646	1934	42.277
1881	28.377	1899	32.137	1917	36.519	1935 (b)	42.631
1882	28.565	1900	32.347	1918	36.101	1936 (c)	43.053
1883	28.775	1901	32.553	1919	35.828	1937 (c)	43.397
1884	28.985	1902	32.700	1920	35.964	1938 (c)	43.771
1885	29.195	1903	32.840	1921	36.234	1939 (c)	44.213
1886	29.405	1904	33.016	1922	38.196	1940 (c) (d)	44.667
1887	29.615	1905	33.193	1923	38.504	1941 (c) (d)	45.055
1888	29.826	1906	33.325	1924	38.784	1942 (c) (d)	45.379
1889	30.036	1907	33.515	1925	39.112		

TAV. 2. — Movimento naturale e quozienti demografici. — Italia (\*).

PERIODI	Matrimoni	Nati vivi	Morti	Incremento della popolazione (+) diminuzione (-) naturale	Nati morti	Morti				Nati mortalità % nascite (e)	Morti nel primo anno di vita (f)	Nati vivi illegittimi	Maschi per 1000 femmine		
						Matri- moni	Nati vivi	Morti	Incr. (+) diminuz. (-) naturale				Nascite (e)	Nati vivi	Nati morti
1	2	3	4	5	6	7	8	9	10	11	12	13	14	15	16
1872- 80 (media annuale)	211.766	1.015.577	824.038	191.538	30.503	7,7	35,9	29,9	7,0	2,9	213,6	71,5	1071	1064	1330
1881- 85	231.915	1.094.076	786.656	307.420	37.100	8,1	38,0	27,3	10,7	3,3	195,1	75,5	1068	1061	1306
1886- 90	231.649	1.118.346	811.601	306.745	41.952	7,8	37,5	27,2	10,3	3,6	195,2	73,9	1057	1058	1311
1891- 95	228.813	1.112.809	787.001	325.808	45.505	7,4	36,0	25,5	10,6	3,9	184,7	68,5	1066	1057	1289
1896-900	227.907	1.084.672	731.661	353.011	46.035	7,1	34,0	22,9	11,1	4,1	168,5	62,3	1065	1056	1287
1901- 05	242.645	1.072.575	721.494	351.081	48.044	7,4	32,7	22,0	10,7	4,3	167,7	56,3	1066	1057	1276
1906- 10	267.880	1.106.473	717.636	388.837	49.654	7,9	32,7	21,2	11,5	4,3	152,9	50,7	1063	1054	1264
1911- 14	260.319	1.116.026	671.480	444.546	47.386	7,4	31,7	19,1	12,6	4,1	138,3	47,8	1061	1052	1283
1915- 18	124.402	839.974 (g)	970.429	130.455	37.025	3,4	23,1	26,6	3,6	4,2	166,1	45,1	1062	1054	1266
1919- 21	422.364	1.015.668	666.771	348.897	47.547	11,7	28,2	18,5	9,7	4,5	129,4	47,0	1067	1058	1281
1922- 25	325.591	1.141.320	669.487	471.833	50.708	8,4	29,5	17,3	12,2	4,3	125,9 (h)	48,5	1060	1051	1285
1926- 30	294.878	1.078.211	641.956	436.255	40.737	7,3	26,8	16,0	10,9	3,6	119,5	50,5	1060	1052	1273
1931- 35	286.815	1.000.569 (i)	590.445	410.124	34.961	6,8	23,8	14,1	9,8	3,4	104,7	50,5	1057	1051	1233
1936- 40	331.052	1.015.685 (i)	605.010	410.675	32.974	7,6	23,2	13,8	9,4	3,1	103,0	41,1	1060	1055	1219
1940	314.167	1.046.479 (d)	606.907	439.572	32.195	7,0	23,4	13,6	9,8	3,0	102,7	38,2	1059	1055	1224
1941	273.695	937.546 (d)	621.735	315.811	27.758	6,1	20,8	13,8	7,0	2,9	115,2	38,8	1061	1056	1238
1942	287.375	926.063 (d)	643.607	282.456	26.772	6,3	20,4	14,2	6,2	2,8	112,6	37,5	1063	1059	1220

(a) La popolazione media è data dalla semisomma delle popolazioni al 1° gennaio e al 31 dicembre di ciascun anno.  
 (b) Per il calcolo della popolazione dell'anno 1935 si è tenuto conto dei militari e dei civili deceduti in Africa Orientale.  
 (c) A partire dal censimento del 21 aprile 1936 e fino al 31 dicembre 1942 la popolazione è stata calcolata nel modo seguente: a) alla popolazione residente è stata aggiunta la differenza tra il numero dei nati e quello dei morti nella popolazione presente 2) la differenza tra i rimpatri e gli espatri; b) dalla cifra così ottenuta sono stati detratti i militari e i civili deceduti in guerra o per causa di guerra d'Africa, Spagna, ecc.  
 (d) Per gli anni dal 1940 al 1942 non sono stati considerati i morti in zone di operazioni di guerra.  
 (e) Nati vivi e nati morti.  
 (f) Le cifre dei morti nel primo anno di vita considerate nel calcolo dei quozienti di mortalità infantile indicati nella tabella 2 comprendono le quote dei morti di età ignota distribuiti per età in proporzione dell'ammontare dei morti di età nota.  
 (g) La media dei morti nel periodo 1915-1918 comprende i deceduti durante la guerra i cui atti di morte furono ricevuti dalle autorità militari e i morti — determinati a calcolo — nei Comuni appartenenti alle Provincie venete invase in tutto o in parte dal nemico negli anni 1917 e 1918.  
 (h) Questa proporzione si riferisce al biennio 1924-25 non conoscendosi per gli anni 1922 e 1923 la specificazione dei nati vivi secondo la legittimità, delle provincie annesse.  
 (i) Sono compresi i dati relativi ai militari e ai deceduti in guerra o per causa di guerra di cui alla nota (b) e (c).  
 (\*) I dati sino al 1921 si riferiscono al territorio nazionale nei confini precedenti al conflitto 1915-18.

TAV. 3. — Quozienti demografici. — Regioni, Province e Comuni capiluoghi di provincia.

Anno 1941

PROVINCIE E REGIONI	NUZIALITÀ		NATALITÀ		MORTALITÀ (*)		INCREM. (+) DIMINUZ. (-) NATURALE		NATI MORTALITÀ		MORTI NEL PRIMO ANNO DI VITA		NATI VIVI ILLEGITTIMI		
	°/oo abitanti (1)														
	Pro- vincia	Capo- luogo	Pro- vincia	Capo- luogo	Pro- vincia	Capo- luogo	Pro- vincia	Capo- luogo	Pro- vincia	Capo- luogo	Pro- vincia	Capo- luogo	Pro- vincia	Capo- luogo	Pro- vincia
1	2	3	4	5	6	7	8	9	10	11	12	13	14	15	16
Alessandria .....	5,4	5,9	12,3	14,3	14,1	14,8	1,8	0,5	2,4	3,1	64,3	71,6	33,0	80,9	
Aosta .....	5,3	6,4	15,2	27,8	15,8	15,9	0,6	12,0	2,2	1,8	82,5	85,9	58,2	76,0	
Asti .....	4,3	4,7	11,5	12,5	15,0	14,2	3,5	1,7	2,7	4,6	84,0	66,9	24,5	62,1	
Cuneo .....	4,4	5,1	17,0	22,1	14,5	16,4	2,6	5,7	2,8	2,7	111,4	125,9	34,5	117,6	
Novara .....	4,6	4,1	14,4	15,5	13,7	16,7	0,7	1,2	1,9	2,8	79,7	68,4	49,6	103,1	
Torino .....	5,3	5,9	13,1	12,9	14,1	13,6	1,0	0,7	2,5	2,8	84,4	82,2	60,0	78,7	
Vercelli .....	4,1	4,6	11,8	16,7	13,8	17,5	2,0	0,8	2,4	3,5	66,1	67,0	47,2	52,4	
PIEMONTE .....	4,9	5,6	13,7	14,1	14,2	14,3	0,6	0,2	2,5	2,9	85,3	81,7	46,9	80,8	
Genova .....	6,1	6,4	12,3	12,2	12,5	12,4	0,2	0,3	2,4	2,3	64,8	68,8	70,0	80,7	
Imperia .....	6,0	6,8	13,1	14,3	14,4	13,5	1,2	0,8	2,4	2,9	84,1	88,6	73,4	97,9	
La Spezia .....	7,4	7,6	16,4	17,4	10,3	10,2	6,1	7,2	2,2	2,0	62,2	65,5	42,2	59,7	
Savona .....	6,7	7,6	14,7	14,3	10,9	11,7	3,8	2,6	2,2	2,1	64,8	67,8	45,5	108,7	
LIGURIA .....	6,4	6,7	13,4	13,1	12,1	12,1	1,3	1,0	2,3	2,2	66,3	68,9	61,0	80,1	
Bergamo .....	4,6	5,4	26,7	22,9	16,1	18,4	10,5	4,5	1,8	3,6	164,2	150,8	18,8	102,1	
Brèscia .....	5,0	6,8	25,3	24,3	14,3	19,0	11,0	5,3	2,1	2,6	132,7	116,1	29,6	60,8	
Como .....	4,2	5,1	18,1	22,5	13,7	19,0	4,4	3,5	2,3	3,2	109,8	83,5	25,9	88,0	
Cremona .....	4,5	5,8	18,9	19,8	15,5	19,3	3,5	0,5	2,4	3,1	119,3	81,3	40,5	106,6	
Mantova .....	5,9	6,7	18,0	27,2	12,2	21,7	5,8	5,6	3,6	3,6	83,5	118,3	70,3	114,8	
Milano .....	5,3	6,5	16,7	14,6	11,9	10,7	4,8	3,9	2,0	2,0	106,2	82,5	46,3	85,7	
Pavia .....	4,2	4,4	12,9	19,8	13,5	16,5	0,6	3,3	2,7	4,0	86,2	76,3	35,5	87,2	
Sondrio .....	4,7	3,7	22,6	20,6	13,8	14,6	8,8	6,0	2,2	3,0	106,4	83,7	43,8	72,2	
Varese .....	4,8	4,4	16,9	19,2	12,5	15,0	4,3	4,2	2,1	2,9	84,8	85,9	22,5	54,5	
LOMBARDIA .....	4,9	6,2	19,9	16,9	13,2	13,0	5,8	3,9	2,1	2,5	116,3	92,4	36,9	85,3	
Bolzano .....	6,2	7,5	28,2	28,1	11,6	9,4	16,6	18,7	1,8	2,5	86,3	57,9	74,1	110,2	
Trento .....	5,7	6,9	20,5	21,0	14,5	14,5	6,0	6,5	2,1	2,4	84,2	101,9	43,6	55,8	
VENEZIA TRIDENTINA .....	5,9	7,2	23,6	24,6	13,3	11,9	10,3	12,7	2,0	2,4	85,2	76,2	58,4	87,6	
Belluno .....	5,9	4,8	19,6	25,6	13,7	19,3	5,9	6,3	2,2	4,1	75,3	77,3	46,2	131,2	
Padova .....	6,4	8,1	23,3	22,0	11,3	14,7	11,9	7,3	2,1	2,7	85,3	94,1	42,5	100,5	
Rovigo .....	6,1	6,6	23,7	22,1	10,7	15,3	13,0	6,7	2,5	3,8	97,1	105,3	85,4	77,9	
Treviso .....	6,2	6,9	21,6	22,0	11,3	15,3	10,4	6,7	1,8	3,0	76,2	68,8	24,7	91,0	
Udine .....	7,6	8,5	20,9	24,9	12,9	21,9	8,0	3,0	1,9	2,6	78,2	91,5	47,3	196,7	
Venezia .....	7,3	7,9	23,6	19,4	11,2	13,3	12,4	6,1	1,9	1,9	83,1	85,6	38,3	52,9	
Verona .....	5,8	7,0	20,4	21,1	13,0	15,2	7,3	5,9	2,2	2,9	96,1	102,1	35,0	92,1	
Vicenza .....	5,7	7,4	22,5	19,6	12,3	15,7	10,2	3,9	1,8	2,5	85,6	81,9	25,4	42,7	
VENETO .....	6,5	7,6	22,0	21,1	12,0	15,2	10,1	5,9	2,0	2,6	84,5	90,0	40,7	88,3	
Carnaro (Fiume) .....	6,6	7,0	19,2	18,0	13,6	14,0	5,6	4,1	2,9	3,7	101,6	84,9	109,2	149,3	
Corizia .....	6,7	7,1	19,4	20,2	14,3	20,4	5,1	0,2	2,5	3,5	82,0	77,9	87,1	138,5	
Istria (Pola) .....	7,2	8,2	21,1	19,9	13,2	18,3	7,8	1,6	2,3	3,4	126,6	139,0	44,9	98,5	
Trieste .....	7,5	7,7	15,5	14,4	14,2	15,0	1,4	0,6	2,4	2,6	93,4	89,1	88,2	110,1	
Zara .....	7,0	7,6	32,8	34,1	19,7	20,8	13,1	13,3	2,1	2,1	101,9	100,1	54,0	57,8	
VENEZIA GIULIA E ZARA .....	7,1	7,6	18,8	17,2	14,0	16,2	4,8	1,0	2,4	2,9	103,5	94,6	74,4	112,5	
Bologna .....	7,1	7,4	15,4	14,9	12,4	14,0	3,0	0,8	1,8	2,0	72,6	73,0	73,2	129,4	
Ferrara .....	7,4	7,9	19,5	18,1	10,6	13,4	8,9	4,7	2,0	2,3	72,6	86,9	126,0	139,2	
Forlì .....	6,3	6,1	20,1	16,5	12,1	12,4	8,0	4,1	2,4	2,7	83,7	68,0	26,3	55,4	
Modena .....	6,3	7,2	18,1	17,0	11,5	13,6	6,6	3,4	2,4	2,8	91,3	80,5	58,5	80,5	
Parma .....	6,5	6,9	16,0	22,5	11,4	17,1	4,6	5,4	2,3	3,0	64,1	54,1	56,7	104,3	
Piacenza .....	5,5	6,1	17,3	20,0	12,8	14,9	4,5	5,1	2,2	2,7	88,4	87,1	58,8	100,8	
Ravenna .....	5,1	5,5	13,8	13,5	11,5	11,3	2,3	2,2	1,8	1,6	57,8	55,8	31,5	34,5	
Reggio nell'Emilia .....	6,2	6,6	17,8	17,7	11,2	13,2	6,6	4,5	2,2	2,4	86,5	92,3	56,9	69,5	
EMILIA .....	6,4	7,0	17,2	16,8	11,7	13,8	5,5	3,1	2,1	2,4	78,2	75,5	62,9	101,4	
Apuania (3) .....	8,5	8,8	19,6	21,0	11,9	12,3	7,7	8,7	2,4	2,7	74,1	81,5	24,9	30,2	
Arezzo .....	6,1	6,6	17,2	18,4	12,3	14,5	4,9	3,9	2,6	2,2	85,5	74,0	23,6	48,2	
Firenze .....	7,0	7,4	14,4	14,7	12,6	14,4	1,8	0,3	2,0	2,3	64,2	68,6	42,4	88,8	
Grosseto .....	6,4	7,6	16,8	21,6	10,3	12,0	6,4	9,6	3,1	4,7	75,3	69,6	26,5	45,9	
Livorno .....	8,1	7,9	16,6	17,5	12,5	15,1	4,1	2,4	2,4	2,4	64,1	75,4	36,9	51,6	
Lucca .....	7,5	7,2	16,9	17,3	12,5	16,4	4,3	0,9	2,5	2,9	69,4	74,5	29,8	48,5	
Pisa .....	7,5	8,1	14,6	20,0	13,3	15,7	1,3	4,2	2,0	2,9	61,1	62,5	23,9	52,2	
Pistòia .....	7,2	7,8	15,1	16,3	12,3	14,7	2,8	1,6	2,2	1,9	77,7	84,2	29,2	48,7	
Siena .....	5,5	6,4	14,1	14,2	12,8	23,7	1,3	9,4	2,7	2,6	76,1	90,8	32,2	62,4	
TOSCANA .....	7,1	7,6	15,7	17,0	12,4	15,0	3,3	2,1	2,4	2,5	70,4	73,8	32,0	59,7	

(1) La popolazione media per Province è indicata alla Tavola 8 A, quella per Comuni capiluoghi alla Tavola 8 B. — (2) Nati vivi e nati morti.

(3) Con D.L.L. 1° marzo 1946 n° 48 la provincia di Apuania ha riassunto la demoninazione di Massa-Carrara ed è stato soppresso il Comune di Apuania con la ricostituzione dei Comuni di Massa, Carrara e Montignoso.

(\*) Non sono considerati i morti in zone di operazioni.

Segue Tav. 3. — Quozienti demografici. — Regioni, Province e Comuni capiluoghi di provincia.

Segue Anno 1941

PROVINCIE E REGIONI	NUZIALITÀ		NATALITÀ		MORTALITÀ (*)		INCREM. (+) DIMINUZ. (-) NATURALE		NATI MORTALITÀ		MORTI NEL PRIMO ANNO DI VITA		NATI VIVI ILLEGITIMI		
	% abitanti (1)														
	Pro- vincia	Capo- luogo	Pro- vincia	Capo- luogo	Pro- vincia	Capo- luogo	Pro- vincia	Capo- luogo	Pro- vincia	Capo- luogo	Pro- vincia	Capo- luogo	Pro- vincia	Capo- luogo	Pro- vincia
1	2	3	4	5	6	7	8	9	10	11	12	13	14	15	
Ancona . . . . .	6,6	6,9	17,9	18,4	11,5	12,8	6,4	5,6	2,8	2,0	72,5	73,5	28,6	55,4	
Ascoli Piceno . . . . .	5,0	5,3	18,5	22,3	11,3	13,2	7,2	9,1	2,5	2,8	77,4	72,1	23,3	66,7	
Macerata . . . . .	4,9	5,0	17,9	18,5	12,0	15,5	5,9	3,0	2,6	3,3	70,8	85,1	22,9	51,0	
Pesaro e Urbino . . . . .	6,2	6,8	19,6	17,4	11,9	13,3	7,8	4,2	2,8	2,7	92,5	60,8	19,2	36,5	
MARCHE . . . . .	5,7	6,3	18,5	19,0	11,7	13,4	6,8	5,6	2,7	2,5	78,5	72,1	23,6	53,6	
Perugia . . . . .	5,9	5,9	19,0	19,7	12,2	14,4	6,9	5,3	3,3	5,1	87,5	80,7	28,0	57,7	
Terni . . . . .	6,1	6,7	18,9	20,4	11,2	11,0	7,7	9,4	2,2	2,1	81,8	70,7	32,6	63,1	
UMBRIA . . . . .	5,9	6,2	19,0	20,1	11,9	12,8	7,1	7,2	3,0	3,7	86,0	76,0	29,2	60,2	
Frosinone . . . . .	5,9	5,7	21,5	22,7	13,6	13,6	7,9	9,2	3,8	3,9	132,5	142,2	16,9	45,3	
Littoria (3) . . . . .	6,0	4,7	26,3	36,8	10,2	7,1	16,1	29,7	2,8	2,2	90,7	74,2	22,5	28,0	
Rieti . . . . .	5,9	5,9	19,2	21,9	12,4	14,3	6,8	7,6	3,4	3,9	91,9	79,1	18,3	38,9	
Roma . . . . .	7,0	7,3	21,6	21,8	10,7	10,9	10,8	10,9	2,3	2,0	77,2	76,8	76,2	89,3	
Viterbo . . . . .	5,8	5,6	17,9	17,8	13,3	17,7	4,7	0,2	3,1	2,7	85,1	103,2	17,0	57,5	
LAZIO . . . . .	6,6	7,2	21,5	21,9	11,5	11,1	10,1	10,9	2,7	2,1	88,6	78,3	54,1	85,0	
Campobasso . . . . .	5,3	5,5	21,4	21,6	15,0	11,8	6,4	9,8	4,1	4,0	143,8	95,2	15,3	23,1	
Chieti . . . . .	6,4	6,5	21,4	25,6	14,4	17,8	6,9	7,8	4,6	4,4	123,1	117,6	35,5	106,3	
L'Aquila . . . . .	5,8	5,9	19,6	21,7	14,3	17,4	5,3	4,4	4,2	3,5	124,0	126,4	22,0	62,8	
Pescara . . . . .	6,9	7,6	21,0	22,3	13,2	11,2	7,8	11,1	4,4	5,6	127,7	74,2	42,7	84,4	
Teramo . . . . .	6,3	6,6	21,6	22,3	13,5	21,4	8,0	0,9	3,3	4,9	97,4	85,4	33,0	101,8	
ABRUZZI E MOLISE . . . . .	6,1	6,5	21,0	22,6	14,3	15,6	6,7	7,0	4,2	4,6	125,0	99,6	28,1	77,2	
Avellino . . . . .	5,8	6,5	24,6	28,5	15,8	16,0	8,8	12,5	3,6	3,3	150,1	139,7	26,6	97,4	
Benevento . . . . .	5,3	5,9	22,2	24,1	14,3	13,5	7,9	10,6	4,0	4,1	130,7	142,4	22,2	54,4	
Napoli . . . . .	7,4	8,6	27,2	25,2	18,1	20,2	9,1	5,0	3,4	3,8	150,3	149,1	37,5	78,0	
Salerno . . . . .	4,8	6,2	24,3	25,9	15,5	13,8	8,9	12,1	3,8	4,4	148,2	123,9	27,9	73,3	
CAMPANIA . . . . .	6,5	8,2	25,9	25,3	17,0	19,3	8,9	6,0	3,5	3,8	148,3	146,8	33,3	77,4	
Bari . . . . .	6,1	7,3	27,9	29,3	17,6	17,7	10,4	11,6	3,4	3,0	154,3	145,3	21,1	53,4	
Brindisi . . . . .	5,4	8,8	26,1	24,1	17,9	15,7	8,2	8,4	4,4	4,7	158,7	148,7	32,9	73,0	
Foggia . . . . .	5,9	6,1	28,5	30,3	15,4	13,8	13,1	16,5	3,5	4,4	144,8	115,8	16,9	54,8	
Ionio (Taranto) . . . . .	6,1	8,1	28,3	29,2	16,0	15,5	12,3	13,7	3,4	3,4	161,7	177,5	33,6	51,3	
Lecce . . . . .	6,1	6,3	27,0	23,1	16,3	19,5	10,7	3,6	3,7	4,7	151,1	132,2	20,1	90,5	
PUGLIE . . . . .	6,0	7,3	27,7	28,3	16,7	16,6	11,0	11,7	3,6	3,6	153,1	148,6	22,7	57,5	
Matera . . . . .	4,7	3,6	26,5	29,7	20,0	20,5	6,6	9,3	4,7	6,2	225,7	205,7	21,0	41,9	
Potenza . . . . .	4,7	3,8	24,6	28,6	16,9	15,7	7,6	12,9	4,6	7,3	182,9	142,7	20,3	67,5	
LUCANIA . . . . .	4,7	3,7	25,2	29,1	17,9	18,0	7,3	11,1	4,6	6,8	196,8	173,2	20,5	55,1	
Catanzaro . . . . .	7,3	8,5	26,4	29,3	16,7	19,0	9,7	10,3	4,1	6,1	178,1	228,7	40,7	103,3	
Cosenza . . . . .	5,6	6,5	24,6	28,7	13,9	17,7	10,7	11,0	3,7	4,8	128,1	138,5	52,6	137,7	
Règgio di Calabria . . . . .	6,1	5,8	26,2	24,1	14,8	14,3	11,4	9,8	3,4	3,3	153,2	160,7	48,2	79,7	
CALABRIE . . . . .	6,3	6,6	25,7	26,2	15,1	16,0	10,6	10,1	3,7	4,4	154,0	172,7	46,9	98,2	
Agrigento . . . . .	5,4	5,4	25,5	26,5	17,3	21,5	8,2	5,0	4,0	4,5	173,3	195,1	12,3	33,2	
Caltanissetta . . . . .	5,9	6,3	29,6	27,8	18,4	17,5	11,2	10,4	4,3	4,6	190,2	152,8	14,9	30,6	
Catania . . . . .	6,2	7,3	23,4	25,7	16,4	15,9	7,0	9,8	3,7	3,3	178,3	158,3	37,7	66,6	
Enna . . . . .	6,0	6,1	26,2	23,7	18,6	14,3	7,6	9,4	3,7	4,3	214,6	133,0	18,1	32,0	
Messina . . . . .	5,8	7,0	21,7	22,4	13,2	13,6	8,5	8,8	3,3	2,9	116,4	131,3	49,0	78,3	
Palermo . . . . .	6,5	7,7	24,5	24,8	15,1	16,5	9,5	8,3	3,2	3,0	118,3	120,2	28,6	48,4	
Ragusa . . . . .	4,8	2,8	21,7	17,1	14,1	12,4	7,5	4,6	4,1	2,9	132,1	132,5	19,0	17,3	
Siracusa . . . . .	6,6	8,5	24,0	23,5	13,9	14,5	10,0	9,0	3,6	2,3	152,1	133,0	27,3	28,4	
Trapani . . . . .	7,0	8,8	21,4	24,0	13,9	14,3	7,5	9,7	4,0	3,4	133,6	147,1	23,1	37,6	
SICILIA . . . . .	6,1	7,2	23,9	24,3	15,4	15,6	8,5	8,7	3,7	3,2	150,5	137,6	28,4	53,0	
Cagliari . . . . .	7,9	8,9	30,3	30,3	15,4	19,1	14,9	11,2	2,5	3,4	113,2	119,8	33,8	79,6	
Nuoro . . . . .	6,2	6,1	26,0	31,1	15,1	20,4	10,9	10,7	3,1	5,0	118,6	98,6	20,5	19,2	
Sassari . . . . .	7,6	8,6	26,0	28,0	15,8	20,3	10,1	7,7	2,7	4,0	127,8	152,4	31,0	70,1	
SARDEGNA . . . . .	7,5	8,6	28,2	29,6	15,5	19,6	12,7	10,1	2,7	3,7	118,1	128,0	30,5	72,4	

(1) Cfr. la corrispondente nota a pag. 6. — (2) Nati vivi e nati morti. — (3) Assunta la nuova denominazione di Latina con D.L. 9 aprile 1945 n° 270.  
(\*) Cfr. la corrispondente nota a pag. 6.

Segue Tav. 3. — Quozienti demografici. — Regioni, Province e Comuni capiluoghi di provincia.  
Anno 1942

PROVINCIE E REGIONI	NUZIALITÀ		NATALITÀ		MORTALITÀ (*)		INCR. (+) DIMIN. (-) NATURALE		NATI MORTALITÀ		MORTI NEL PRIMO ANNO DI VITA		NATI VIVI ILLEGITIMI		
	% <sub>00</sub> abitanti (1)														
	Pro- vincia	Capo- luogo	Pro- vincia	Capo- luogo	Pro- vincia	Capo- luogo	Pro- vincia	Capo- luogo	Pro- vincia	Capo- luogo	Pro- vincia	Capo- luogo	Pro- vincia	Capo- luogo	Pro- vincia
1	2	3	4	5	6	7	8	9	10	11	12	13	14	15	
Alessandria . . . . .	6,1	5,9	11,4	12,9	14,5	16,1	3,1	3,2	2,5	2,5	63,3	72,4	32,2	75,2	
Aosta . . . . .	5,4	5,4	15,4	25,8	16,2	16,2	0,8	9,7	2,1	1,9	106,9	137,5	65,6	96,0	
Asti . . . . .	5,1	5,8	11,4	12,8	13,4	13,6	2,0	0,9	3,1	4,5	57,7	56,2	16,1	43,7	
Cuneo . . . . .	5,4	5,6	16,5	21,9	14,1	18,5	2,4	3,4	2,7	2,0	107,4	134,2	33,0	111,6	
Novara . . . . .	5,0	5,3	13,1	14,9	14,4	18,8	1,3	4,0	2,0	2,4	85,8	88,9	41,2	92,9	
Torino . . . . .	5,4	5,5	12,1	11,5	15,2	14,7	3,1	3,2	2,2	2,3	93,5	91,8	56,8	75,9	
Vercelli . . . . .	4,9	5,7	11,2	15,9	14,4	18,7	3,2	2,8	2,0	1,7	67,7	76,6	41,7	78,1	
<b>PIEMONTE . . . . .</b>	<b>5,4</b>	<b>5,6</b>	<b>13,0</b>	<b>12,9</b>	<b>14,7</b>	<b>15,4</b>	<b>1,7</b>	<b>2,5</b>	<b>2,4</b>	<b>2,3</b>	<b>88,7</b>	<b>92,9</b>	<b>44,0</b>	<b>79,1</b>	
Genova . . . . .	6,6	6,8	11,2	10,7	15,1	15,0	4,0	4,3	2,5	2,5	73,2	79,0	62,9	73,1	
Imperia . . . . .	6,0	6,2	12,8	15,1	14,9	14,6	2,1	0,5	2,4	1,7	70,1	68,7	59,1	51,0	
La Spezia . . . . .	6,5	6,7	15,7	17,0	11,6	11,2	4,0	5,8	1,7	1,6	77,2	75,5	37,0	50,1	
Savona . . . . .	6,4	6,8	14,0	13,2	12,2	13,0	1,8	0,2	1,7	2,0	60,0	63,4	48,8	81,6	
<b>LIGURIA . . . . .</b>	<b>6,5</b>	<b>6,8</b>	<b>12,5</b>	<b>11,9</b>	<b>14,1</b>	<b>14,3</b>	<b>1,7</b>	<b>2,4</b>	<b>2,2</b>	<b>2,3</b>	<b>71,4</b>	<b>76,5</b>	<b>55,0</b>	<b>68,6</b>	
Bergamo . . . . .	5,2	6,1	25,9	22,8	16,9	21,6	9,0	1,2	2,1	3,7	161,1	128,1	16,2	83,3	
Brescia . . . . .	5,4	6,5	24,3	22,9	14,0	20,3	10,3	2,5	1,8	2,8	116,4	108,0	28,6	60,8	
Como . . . . .	4,8	5,4	16,9	22,9	14,3	22,7	2,6	0,1	2,2	4,1	113,6	98,3	22,3	71,5	
Cremona . . . . .	4,9	5,6	18,0	17,7	14,4	17,8	3,6	0,1	2,0	1,9	113,3	80,5	39,8	97,9	
Mantova . . . . .	5,9	6,5	16,6	24,3	11,4	19,1	5,2	5,2	2,3	2,9	80,7	109,6	70,0	102,0	
Milano . . . . .	5,9	6,8	15,2	13,0	11,8	10,7	3,3	2,3	2,0	1,9	98,2	79,4	46,7	88,2	
Pavia . . . . .	4,9	5,1	11,9	18,5	13,2	17,9	1,3	0,6	2,2	3,2	90,4	93,8	34,7	76,1	
Sondrio . . . . .	5,8	4,9	22,4	20,7	14,9	17,8	7,5	2,9	2,1	3,9	107,4	59,7	32,1	29,9	
Varese . . . . .	5,2	5,2	15,2	18,0	13,1	16,4	2,1	1,6	2,1	3,3	86,7	85,5	23,9	59,1	
<b>LOMBARDIA . . . . .</b>	<b>5,5</b>	<b>6,5</b>	<b>17,8</b>	<b>15,5</b>	<b>13,3</b>	<b>13,4</b>	<b>4,5</b>	<b>2,1</b>	<b>2,0</b>	<b>2,4</b>	<b>111,1</b>	<b>89,3</b>	<b>35,6</b>	<b>82,8</b>	
Bolzano . . . . .	5,8	6,7	28,5	27,1	11,6	9,4	16,9	17,7	1,5	1,5	84,5	69,3	67,6	96,5	
Trento . . . . .	6,2	7,5	20,3	22,0	14,9	15,6	5,3	6,4	2,2	3,0	95,2	124,5	38,6	39,0	
<b>VENEZIA TRIDENTINA . . . . .</b>	<b>6,0</b>	<b>7,0</b>	<b>23,6</b>	<b>24,7</b>	<b>13,6</b>	<b>12,4</b>	<b>10,0</b>	<b>12,3</b>	<b>1,9</b>	<b>2,1</b>	<b>90,0</b>	<b>92,8</b>	<b>52,7</b>	<b>72,0</b>	
Belluno . . . . .	6,6	6,9	18,8	22,6	13,1	18,6	5,6	4,0	2,1	3,4	75,0	92,4	48,3	92,4	
Padova . . . . .	6,2	7,4	22,7	22,2	11,1	15,5	11,6	6,6	1,9	2,4	78,6	105,0	38,4	79,4	
Rovigo . . . . .	6,0	6,6	22,4	23,9	10,8	17,6	11,6	6,3	2,5	3,2	90,2	95,6	81,8	76,5	
Treviso . . . . .	6,6	7,2	21,7	23,0	11,5	17,9	10,2	5,1	1,6	2,1	70,6	83,3	25,6	82,5	
Udine . . . . .	7,8	8,7	20,5	25,2	13,1	24,6	7,4	0,6	2,1	2,9	82,4	109,9	43,1	175,4	
Venezia . . . . .	6,6	7,3	23,3	19,6	11,2	14,2	12,1	5,4	1,8	1,3	77,8	79,8	38,2	50,1	
Verona . . . . .	6,5	7,3	20,4	21,2	12,2	15,0	8,2	6,2	2,0	2,7	76,3	84,1	33,4	85,6	
Vicenza . . . . .	6,3	7,3	22,0	19,9	11,2	14,9	10,9	5,0	1,9	1,9	72,5	69,4	24,3	51,4	
<b>VENETO . . . . .</b>	<b>6,7</b>	<b>7,4</b>	<b>21,7</b>	<b>21,3</b>	<b>11,8</b>	<b>16,0</b>	<b>9,9</b>	<b>5,3</b>	<b>1,9</b>	<b>2,2</b>	<b>77,6</b>	<b>88,7</b>	<b>38,7</b>	<b>78,9</b>	
Carnaro (Fiume) . . . . .	6,4	7,8	18,9	19,5	14,6	15,9	4,3	3,6	2,4	2,7	128,3	120,1	110,3	147,4	
Gorizia . . . . .	5,7	6,5	17,6	18,4	15,0	21,6	2,7	3,2	2,1	2,7	91,6	99,9	79,2	148,7	
Istria (Pola) . . . . .	6,0	6,6	19,8	19,3	13,9	17,8	5,9	1,5	2,4	3,3	136,7	116,9	44,2	114,8	
Trieste . . . . .	6,4	6,8	14,0	12,7	14,6	15,6	0,6	2,9	2,3	2,5	82,3	74,7	89,2	112,7	
Zara . . . . .	7,0	7,1	36,5	38,3	19,7	20,7	16,8	17,6	2,5	2,4	82,7	84,5	76,4	79,0	
<b>VENEZIA GIULIA E ZARA . . . . .</b>	<b>6,2</b>	<b>6,9</b>	<b>17,6</b>	<b>16,4</b>	<b>14,6</b>	<b>16,8</b>	<b>3,0</b>	<b>0,4</b>	<b>2,3</b>	<b>2,7</b>	<b>108,2</b>	<b>92,0</b>	<b>73,9</b>	<b>118,9</b>	
Bologna . . . . .	6,9	7,0	14,3	14,1	12,9	14,4	1,4	0,3	1,9	2,0	65,8	63,6	70,7	120,4	
Ferrara . . . . .	6,8	7,0	19,0	17,3	10,4	14,0	8,6	3,3	1,4	1,8	72,0	99,1	119,0	142,3	
Forlì . . . . .	6,3	6,1	19,4	16,5	12,2	13,3	7,1	3,2	2,3	1,7	91,8	65,7	23,9	48,3	
Modena . . . . .	6,8	7,3	17,4	16,6	11,1	13,6	6,3	3,0	2,3	2,7	89,7	89,2	56,1	77,2	
Parma . . . . .	6,6	6,3	15,3	21,4	11,8	17,9	3,5	3,5	2,2	3,3	67,1	78,8	44,7	78,8	
Piacenza . . . . .	5,9	6,7	16,5	19,1	11,8	14,2	4,7	4,9	1,9	2,3	63,4	49,1	55,5	85,5	
Ravenna . . . . .	5,5	5,3	13,1	13,0	11,6	11,2	1,5	1,8	1,7	1,4	54,4	51,4	32,7	45,0	
Reggio nell'Emilia . . . . .	6,5	6,9	17,0	16,9	11,5	15,2	5,5	1,7	1,6	1,6	91,1	96,7	49,7	57,0	
<b>EMILIA . . . . .</b>	<b>6,5</b>	<b>6,7</b>	<b>16,5</b>	<b>16,2</b>	<b>11,8</b>	<b>14,3</b>	<b>4,7</b>	<b>1,9</b>	<b>1,9</b>	<b>2,1</b>	<b>76,4</b>	<b>74,9</b>	<b>58,6</b>	<b>93,3</b>	
Apuania (3) . . . . .	7,2	7,0	18,0	18,7	13,4	14,3	4,6	4,5	2,4	2,5	76,1	76,7	25,5	26,5	
Arezzo . . . . .	6,7	6,7	16,4	17,4	12,7	16,7	3,8	0,7	3,0	2,8	84,1	87,4	21,7	48,3	
Firenze . . . . .	7,1	6,9	13,4	13,2	13,9	16,5	0,5	3,4	2,0	1,8	67,6	73,8	42,8	90,5	
Grosseto . . . . .	6,9	7,2	15,3	22,8	11,1	13,9	4,2	8,8	2,5	2,0	72,6	68,7	26,8	59,9	
Livorno . . . . .	7,8	7,7	16,0	16,9	15,2	18,6	0,7	1,7	1,6	1,4	68,2	72,1	36,7	56,3	
Lucca . . . . .	7,0	6,7	16,7	16,5	14,2	19,4	2,5	2,9	2,5	3,0	66,7	73,8	29,2	55,9	
Pisa . . . . .	6,8	6,8	14,5	20,3	15,5	19,1	1,0	1,2	1,8	2,0	70,0	77,2	26,5	57,8	
Pistoia . . . . .	7,2	7,0	14,8	16,6	12,5	14,9	2,3	1,6	2,5	2,2	67,3	70,4	32,2	52,6	
Siena . . . . .	6,3	6,6	13,2	13,9	14,4	28,5	1,2	14,6	2,7	3,8	75,2	74,8	28,9	79,2	
<b>TOSCANA . . . . .</b>	<b>7,0</b>	<b>7,0</b>	<b>14,9</b>	<b>16,0</b>	<b>13,8</b>	<b>17,4</b>	<b>1,1</b>	<b>1,4</b>	<b>2,3</b>	<b>2,2</b>	<b>71,3</b>	<b>74,8</b>	<b>32,0</b>	<b>62,8</b>	

(\*) Cfr. la corrispondente nota a pag. 6.

(1) Cfr. la corrispondente nota a pag. 6. — (2) Nati vivi e nati morti. — (3) Cfr. la corrispondente nota a pag. 6.

Segue TAV. 3. — Quozienti demografici. — Regioni, Province e Comuni capiluoghi di provincia.

Segue Anno 1942

PROVINCIE E REGIONI	NUZIALITÀ		NATALITÀ		MORTALITÀ (*)		INCREM. (+) DIMINUZ. (-) NATURALE		NATI MORTALITÀ		MORTI NEL PRIMO ANNO DI VITA		NATI VIVI ILLEGITIMI	
	% <sub>100</sub> abitanti (1)								% <sub>100</sub> nascite (2)		% <sub>100</sub> nati vivi			
	Pro- vincia	Capo- luogo	Pro- vincia	Capo- luogo	Pro- vincia	Capo- luogo	Pro- vincia	Capo- luogo	Pro- vincia	Capo- luogo	Pro- vincia	Capo- luogo	Pro- vincia	Capo- luogo
	1	2	3	4	5	6	7	8	9	10	11	12	13	14
Ancona . . . . .	7,0	6,9	18,0	18,6	12,5	14,5	5,4	4,1	2,4	1,5	89,6	100,2	26,4	55,0
Ascoli Piceno . . . . .	6,0	6,6	18,2	21,9	11,5	14,4	6,6	7,5	2,4	3,3	79,7	85,9	21,0	52,2
Macerata . . . . .	6,2	6,0	17,3	18,5	12,2	16,4	5,1	2,1	2,7	3,1	76,0	52,6	17,4	26,3
Pesaro e Urbino . . . . .	6,8	6,2	18,8	18,7	12,4	14,1	6,5	4,6	2,5	2,7	99,6	78,5	22,0	57,2
<b>MARCHE . . . . .</b>	<b>6,5</b>	<b>6,6</b>	<b>18,1</b>	<b>19,3</b>	<b>12,2</b>	<b>14,6</b>	<b>5,9</b>	<b>4,6</b>	<b>2,5</b>	<b>2,4</b>	<b>86,8</b>	<b>86,0</b>	<b>22,1</b>	<b>51,1</b>
Perugia . . . . .	7,0	6,7	17,9	17,7	12,8	16,7	5,2	1,0	3,6	6,7	80,6	85,0	29,7	73,5
Terni . . . . .	6,7	7,3	18,5	19,4	11,6	11,4	6,9	8,0	3,3	2,5	88,5	85,0	43,0	44,5
<b>UMBRIA . . . . .</b>	<b>6,9</b>	<b>7,0</b>	<b>18,1</b>	<b>18,5</b>	<b>12,4</b>	<b>14,2</b>	<b>5,6</b>	<b>4,3</b>	<b>3,5</b>	<b>4,7</b>	<b>87,2</b>	<b>85,0</b>	<b>33,4</b>	<b>59,2</b>
Frosinone . . . . .	6,6	5,9	21,3	21,9	12,5	11,8	8,8	10,1	3,2	3,2	103,2	129,1	15,4	28,4
Littoria (3) . . . . .	6,3	5,4	25,6	32,7	10,5	9,3	15,0	23,4	2,9	3,4	84,6	79,4	31,0	40,9
Rieti . . . . .	6,6	6,5	18,6	20,5	12,5	15,3	6,2	5,2	2,6	4,0	106,2	101,8	13,5	24,5
Roma . . . . .	7,0	7,2	20,6	20,6	11,7	11,9	9,0	8,7	2,0	1,8	85,3	86,2	76,0	89,7
Viterbo . . . . .	7,2	7,4	17,4	18,6	13,9	17,3	3,4	1,2	3,0	3,7	84,3	74,5	16,3	42,2
<b>LAZIO . . . . .</b>	<b>6,9</b>	<b>7,1</b>	<b>20,8</b>	<b>20,7</b>	<b>11,9</b>	<b>12,1</b>	<b>8,9</b>	<b>8,7</b>	<b>2,4</b>	<b>1,9</b>	<b>89,1</b>	<b>86,8</b>	<b>54,3</b>	<b>84,8</b>
Campobasso . . . . .	5,9	5,6	19,9	21,2	14,9	11,9	5,0	9,3	4,1	5,1	139,8	94,6	19,8	30,6
Chieti . . . . .	6,8	6,4	21,0	25,4	14,3	18,4	6,8	6,9	4,1	4,5	129,5	143,8	34,1	93,3
L'Aquila . . . . .	6,4	6,7	19,4	22,2	14,8	19,7	4,7	2,5	3,5	3,3	130,1	160,7	22,0	66,5
Pescara . . . . .	6,9	7,0	21,5	21,9	13,6	11,0	7,9	10,9	4,5	5,7	123,0	84,7	40,0	77,5
Teramo . . . . .	6,9	6,3	21,1	22,8	13,9	26,0	7,2	3,2	3,9	5,3	102,7	93,3	27,9	74,8
<b>ABRUZZI E MOLISE . . . . .</b>	<b>6,5</b>	<b>6,5</b>	<b>20,5</b>	<b>22,6</b>	<b>14,4</b>	<b>16,9</b>	<b>6,1</b>	<b>5,7</b>	<b>4,0</b>	<b>4,7</b>	<b>126,9</b>	<b>117,0</b>	<b>28,0</b>	<b>70,7</b>
Avellino . . . . .	5,7	5,5	24,5	30,2	14,4	14,7	10,1	15,5	3,4	4,4	134,0	131,2	25,7	90,7
Benevento . . . . .	5,2	6,2	21,3	23,4	13,6	12,6	7,7	10,8	4,0	4,4	127,4	126,4	23,0	53,7
Napoli . . . . .	7,6	8,3	27,8	25,9	18,8	22,1	8,9	3,8	3,3	3,6	139,3	137,5	38,9	78,4
Salerno . . . . .	5,3	6,7	25,3	26,5	15,3	16,6	10,0	9,8	3,7	4,5	129,4	140,8	29,1	81,6
<b>CAMPANIA . . . . .</b>	<b>6,7</b>	<b>8,0</b>	<b>26,3</b>	<b>25,9</b>	<b>17,2</b>	<b>21,1</b>	<b>9,2</b>	<b>4,8</b>	<b>3,4</b>	<b>3,7</b>	<b>136,0</b>	<b>137,1</b>	<b>34,4</b>	<b>78,2</b>
Bari . . . . .	6,6	7,7	29,6	30,8	18,5	18,6	11,1	12,2	3,2	3,1	148,2	145,6	21,6	48,4
Brindisi . . . . .	6,8	9,9	27,5	24,8	16,1	13,9	11,4	10,8	3,9	3,3	139,1	167,1	33,0	58,4
Foggia . . . . .	6,4	6,6	29,9	32,4	16,3	16,7	13,6	15,7	3,3	3,6	154,7	147,3	17,7	40,3
Ionio (Taranto) . . . . .	6,7	8,1	28,9	29,3	15,8	17,0	13,2	12,2	3,8	4,1	150,3	182,2	27,1	41,9
Lecce . . . . .	6,0	6,7	27,7	26,1	16,0	23,1	11,7	2,9	3,6	4,3	145,4	120,7	21,0	89,6
<b>PUGLIE . . . . .</b>	<b>6,5</b>	<b>7,7</b>	<b>29,0</b>	<b>29,7</b>	<b>17,0</b>	<b>18,0</b>	<b>12,0</b>	<b>11,7</b>	<b>3,4</b>	<b>3,6</b>	<b>148,5</b>	<b>154,4</b>	<b>22,4</b>	<b>49,8</b>
Matera . . . . .	5,1	4,3	26,7	31,9	18,3	17,4	8,4	14,5	5,2	8,0	181,0	146,2	23,6	35,9
Potenza . . . . .	5,4	5,6	23,6	27,7	15,8	15,2	7,8	12,5	5,0	7,7	158,9	134,7	25,3	90,7
<b>LUCANIA . . . . .</b>	<b>5,3</b>	<b>5,0</b>	<b>24,6</b>	<b>29,7</b>	<b>16,6</b>	<b>16,2</b>	<b>8,0</b>	<b>13,4</b>	<b>5,0</b>	<b>7,8</b>	<b>166,3</b>	<b>140,6</b>	<b>24,7</b>	<b>62,7</b>
Catanzaro . . . . .	6,9	7,5	27,4	31,5	15,7	18,5	11,7	13,0	3,7	3,3	149,1	180,7	40,4	89,1
Cosenza . . . . .	6,1	7,3	24,8	29,0	12,9	16,4	12,0	12,6	4,0	5,4	114,9	110,4	52,7	121,2
Reggio di Calabria . . . . .	6,3	6,3	26,0	24,1	14,4	13,8	11,6	10,3	3,3	3,3	130,4	120,9	42,4	67,9
<b>CALABRIE . . . . .</b>	<b>6,4</b>	<b>6,7</b>	<b>26,1</b>	<b>26,7</b>	<b>14,3</b>	<b>15,4</b>	<b>11,7</b>	<b>11,3</b>	<b>3,7</b>	<b>3,8</b>	<b>132,2</b>	<b>134,2</b>	<b>45,0</b>	<b>85,0</b>
Agrigento . . . . .	6,1	5,8	23,5	25,0	18,6	25,5	4,9	0,5	4,1	5,0	192,6	221,8	13,7	30,4
Caltanissetta . . . . .	6,6	6,8	27,2	25,9	18,2	16,0	8,9	10,0	4,4	4,3	201,4	128,2	13,6	30,9
Catania . . . . .	6,5	7,4	23,8	27,3	17,2	18,3	6,5	9,1	3,3	2,9	180,3	157,7	34,6	59,5
Enna . . . . .	5,9	5,7	24,4	22,4	18,5	16,8	5,9	5,5	4,8	5,0	228,0	210,9	18,4	49,2
Messina . . . . .	6,1	7,4	21,8	22,4	13,7	14,9	8,1	7,5	3,3	2,2	98,6	105,4	44,0	66,7
Palermo . . . . .	6,8	8,3	23,6	24,8	17,9	20,4	5,7	4,4	3,6	3,6	140,4	142,4	27,9	46,3
Ragusa . . . . .	6,2	4,1	20,3	15,8	14,4	13,2	5,9	2,6	4,5	4,0	150,3	139,3	22,0	34,5
Siracusa . . . . .	7,2	8,1	23,8	25,4	14,9	16,5	9,0	8,9	3,4	3,1	148,6	114,5	25,7	29,5
Trapani . . . . .	7,0	8,0	23,3	28,0	14,9	16,4	8,3	11,6	3,7	3,0	130,6	143,5	18,3	30,4
<b>SICILIA . . . . .</b>	<b>6,5</b>	<b>7,5</b>	<b>23,4</b>	<b>24,8</b>	<b>16,6</b>	<b>18,1</b>	<b>6,8</b>	<b>6,7</b>	<b>3,7</b>	<b>3,2</b>	<b>156,8</b>	<b>142,0</b>	<b>26,9</b>	<b>49,1</b>
Cagliari . . . . .	6,3	7,6	31,4	31,0	17,5	21,1	14,0	9,9	2,6	3,1	113,8	102,0	32,5	78,1
Nuoro . . . . .	5,6	4,9	28,3	33,5	15,4	23,3	12,9	10,2	2,5	4,4	108,2	91,7	16,8	26,2
Sassari . . . . .	6,3	6,1	27,6	29,3	17,0	22,4	10,6	7,0	2,9	4,2	126,8	115,6	31,0	75,1
<b>SARDEGNA . . . . .</b>	<b>6,1</b>	<b>6,9</b>	<b>29,7</b>	<b>30,7</b>	<b>16,9</b>	<b>21,6</b>	<b>12,8</b>	<b>9,0</b>	<b>2,7</b>	<b>3,5</b>	<b>116,1</b>	<b>105,3</b>	<b>29,0</b>	<b>73,2</b>

(1) Cfr. la corrispondente nota a pag. 6. — (2) Nati vivi e nati morti. — (3) Vedi nota (3) a pag. 7.  
 (\*) Cfr. la corrispondente nota a pag. 6.

TAV. 4. — Quozienti demografici. — Italia, Ripartizioni geografiche, Comuni capiluoghi di provincia e altri Comuni.

RIPARTIZIONI GEOGRAFICHE	NUZIALITÀ		NATALITÀ		MORTALITÀ (*)		INCREM. (+) DIMINUZ. (-) NATURALE		NATI MORTALITÀ		MORTI NEL PRIMO ANNO DI VITA		NATI VIVI ILLEGITTIMI					
	% <sub>100</sub> abitanti (1)												% nascite (2)		% <sub>100</sub> nati vivi			
	1941	1942	1941	1942	1941	1942	1941	1942	1941	1942	1941	1942	1941	1942	1941	1942		
	2	3	4	5	6	7	8	9	10	11	12	13	14	15				
<b>ITALIA SETTENTRIONALE:</b>																		
Comuni capiluoghi di Provincia . . . . .	6,6	6,6	16,6	15,7	13,7	14,6	2,9	1,1	2,5	2,3	84,7	86,2	89,3	84,1				
Altri Comuni . . . . .	5,4	5,8	18,8	18,0	12,5	12,5	6,3	5,5	2,0	2,0	96,6	92,3	32,2	30,6				
<b>TOTALE . . . . .</b>	<b>5,8</b>	<b>6,0</b>	<b>18,2</b>	<b>17,3</b>	<b>12,9</b>	<b>13,1</b>	<b>5,3</b>	<b>4,3</b>	<b>2,2</b>	<b>2,1</b>	<b>93,4</b>	<b>90,7</b>	<b>47,4</b>	<b>44,8</b>				
<b>ITALIA CENTRALE:</b>																		
Comuni capiluoghi di Provincia . . . . .	7,2	7,0	19,9	18,9	12,7	14,2	7,2	4,7	2,4	2,2	76,4	83,2	73,9	74,5				
Altri Comuni . . . . .	6,2	6,8	17,9	17,3	11,5	11,9	6,4	5,4	2,8	2,6	83,6	82,8	19,1	19,3				
<b>TOTALE . . . . .</b>	<b>6,6</b>	<b>6,9</b>	<b>18,6</b>	<b>17,9</b>	<b>11,9</b>	<b>12,7</b>	<b>6,7</b>	<b>5,2</b>	<b>2,6</b>	<b>2,5</b>	<b>80,9</b>	<b>82,9</b>	<b>39,7</b>	<b>40,1</b>				
<b>ITALIA MERIDIONALE:</b>																		
Comuni capiluoghi di Provincia . . . . .	7,5	7,6	26,0	26,7	17,9	19,1	8,1	7,6	4,0	3,9	146,5	140,0	73,5	69,7				
Altri Comuni . . . . .	5,8	6,3	25,5	25,8	15,8	15,5	9,6	10,4	3,7	3,6	151,2	139,2	21,0	21,9				
<b>TOTALE . . . . .</b>	<b>6,2</b>	<b>6,5</b>	<b>25,6</b>	<b>28,0</b>	<b>16,2</b>	<b>16,2</b>	<b>9,3</b>	<b>9,8</b>	<b>3,7</b>	<b>3,6</b>	<b>150,2</b>	<b>139,4</b>	<b>31,3</b>	<b>31,5</b>				
<b>ITALIA INSULARE:</b>																		
Comuni capiluoghi di Provincia . . . . .	7,4	7,5	25,0	25,6	16,2	18,6	8,9	7,0	3,3	3,3	136,0	135,8	56,2	53,2				
Altri Comuni . . . . .	6,0	6,1	24,8	24,4	15,2	15,9	9,6	8,5	3,5	3,5	145,1	150,4	19,1	17,9				
<b>TOTALE . . . . .</b>	<b>6,4</b>	<b>6,4</b>	<b>24,8</b>	<b>24,7</b>	<b>15,4</b>	<b>16,6</b>	<b>9,4</b>	<b>8,1</b>	<b>3,4</b>	<b>3,5</b>	<b>142,7</b>	<b>146,4</b>	<b>28,9</b>	<b>27,4</b>				
<b>ITALIA:</b>																		
Comuni capiluoghi di Provincia . . . . .	7,0	7,0	19,9	19,4	14,5	15,7	5,5	3,7	2,9	2,8	103,8	105,5	77,6	74,0				
Altri Comuni . . . . .	5,7	6,1	21,1	20,8	13,5	13,6	7,6	7,2	2,9	2,8	119,3	114,9	24,9	24,4				
<b>TOTALE . . . . .</b>	<b>6,1</b>	<b>6,3</b>	<b>20,8</b>	<b>20,4</b>	<b>13,8</b>	<b>14,2</b>	<b>7,0</b>	<b>6,2</b>	<b>2,9</b>	<b>2,8</b>	<b>115,2</b>	<b>112,4</b>	<b>38,8</b>	<b>37,5</b>				

TAV. 5 — Percentuali dei nati vivi, dei morti e dell'eccedenza dei nati vivi. — Regioni.

REGIONI	1930-32			1940			1941			1942		
	Nati vivi	Morti	Eccedenza nati vivi	Nati vivi	Morti	Eccedenza nati vivi	Nati vivi	Morti	Eccedenza nati vivi	Nati vivi	Morti	Eccedenza nati vivi
	% del totale											
1	2	3	4	5	6	7	8	9	10	11	12	13
Piemonte . . . . .	5,62	8,03	2,31	5,08	8,30	0,63	5,24	8,22	-0,64	5,03	8,21	-2,22
Liguria . . . . .	2,20	2,90	1,25	2,10	3,21	0,56	2,19	2,99	0,61	2,07	3,37	-0,90
Lombardia . . . . .	12,16	13,41	10,46	12,21	13,34	10,66	12,40	13,03	11,16	11,82	12,68	9,85
Venezia Tridentina . . . . .	1,43	1,61	1,18	1,43	1,54	1,28	1,66	1,41	2,15	1,67	1,38	2,31
Veneto . . . . .	10,41	8,64	12,83	10,11	8,50	12,33	10,37	8,51	14,04	10,41	8,12	15,63
Venezia Giulia e Zara . . . . .	1,92	2,25	1,47	1,99	2,30	1,56	2,05	2,30	1,56	1,95	2,33	1,10
Emilia . . . . .	6,73	6,95	6,42	6,21	6,56	5,74	6,32	6,48	6,00	6,14	6,33	5,72
<b>ITALIA SETTENTRIONALE . . . . .</b>	<b>40,46</b>	<b>43,79</b>	<b>35,91</b>	<b>39,13</b>	<b>43,75</b>	<b>32,76</b>	<b>40,23</b>	<b>42,94</b>	<b>34,88</b>	<b>39,09</b>	<b>42,42</b>	<b>31,49</b>
Toscana . . . . .	5,38	6,11	4,38	5,25	6,24	3,88	5,15	6,13	3,20	4,97	6,60	1,24
Marche . . . . .	2,98	2,76	3,29	2,72	2,71	2,73	2,60	2,47	2,85	2,58	2,51	2,77
Umbria . . . . .	1,64	1,57	1,73	1,55	1,57	1,52	1,53	1,45	1,70	1,49	1,47	1,51
Lazio . . . . .	5,86	5,25	6,71	6,66	5,72	7,96	6,78	5,44	9,42	6,76	5,58	9,46
<b>ITALIA CENTRALE . . . . .</b>	<b>15,87</b>	<b>16,69</b>	<b>16,11</b>	<b>16,18</b>	<b>16,24</b>	<b>16,09</b>	<b>16,06</b>	<b>15,49</b>	<b>17,17</b>	<b>15,80</b>	<b>16,16</b>	<b>14,98</b>
Abruzzi e Molise . . . . .	4,40	4,18	4,71	4,01	4,21	3,73	3,71	3,80	3,54	3,69	3,73	3,59
Campania . . . . .	10,76	9,84	12,02	10,90	10,23	11,84	10,86	10,73	11,10	11,26	10,56	12,86
Puglie . . . . .	7,94	7,50	8,55	8,31	7,46	9,48	8,35	7,60	9,85	8,94	7,53	12,16
Lucania . . . . .	1,75	1,78	1,71	1,72	1,51	2,02	1,55	1,66	1,33	1,54	1,50	1,64
Calabria . . . . .	5,34	4,36	6,69	5,43	4,46	6,77	5,14	4,56	6,28	5,33	4,21	7,86
<b>ITALIA MERIDIONALE . . . . .</b>	<b>30,20</b>	<b>27,66</b>	<b>33,68</b>	<b>30,37</b>	<b>27,87</b>	<b>33,84</b>	<b>29,61</b>	<b>28,35</b>	<b>32,10</b>	<b>30,76</b>	<b>27,53</b>	<b>38,11</b>
Sicilia . . . . .	10,68	10,36	11,11	11,02	9,67	12,87	10,72	10,42	11,32	10,70	10,89	10,26
Sardegna . . . . .	2,79	2,50	3,18	3,30	2,47	4,44	3,38	2,80	4,53	3,65	3,00	5,16
<b>ITALIA INSULARE . . . . .</b>	<b>13,46</b>	<b>12,86</b>	<b>14,29</b>	<b>14,32</b>	<b>12,14</b>	<b>17,31</b>	<b>14,10</b>	<b>13,22</b>	<b>15,85</b>	<b>14,35</b>	<b>13,89</b>	<b>15,42</b>
<b>ITALIA . . . . .</b>	<b>100,00</b>	<b>100,00</b>	<b>100,00</b>	<b>100,00</b>	<b>100,00</b>	<b>100,00</b>	<b>100,00</b>	<b>100,00</b>	<b>100,00</b>	<b>100,00</b>	<b>100,00</b>	<b>100,00</b>

(\*) Cfr. la corrispondente nota a pag. 6.

(1) Cfr. la corrispondente nota a pag. 6. — (2) Nati vivi e nati morti.

TAV. 6. — Quozienti demografici. — Italia, Ripartizioni geografiche e Classi di Comuni.

RIPARTIZIONI GEOGRAFICHE CLASSI DI COMUNI	NUZIALITÀ		NATALITÀ		MORTALITÀ (*)		INCREM. (+) DIMINUZ. (-) NATURALE		NATI MORTALITÀ		MORTI NEL PRIMO ANNO DI VITA		NATI VIVI ILLEGITIMI	
	% <sub>00</sub> abitanti (1)													
	1941	1942	1941	1942	1941	1942	1941	1942	1941	1942	1941	1942	1941	1942
1	2	3	4	5	6	7	8	9	10	11	12	13	14	15
<b>ITALIA SETTENTRIONALE:</b>														
fino a 2.000 ab. . . . .	4,7	5,2	16,6	15,9	13,0	12,9	3,6	3,0	1,8	1,8	111,5	113,2	22,5	21,6
da 2.001 » 5.000 » . . . . .	5,2	5,7	18,5	17,8	12,2	12,1	6,3	5,7	1,7	1,7	105,2	97,0	23,2	21,7
» 5.001 » 10.000 » . . . . .	5,7	6,1	19,4	18,8	12,1	12,1	7,3	6,7	1,9	1,9	90,4	88,4	28,6	27,6
» 10.001 » 20.000 » . . . . .	5,9	6,1	21,0	20,2	13,6	14,0	7,3	6,1	2,5	2,5	89,9	82,1	48,3	44,9
» 20.001 » 50.000 » . . . . .	6,3	6,5	21,0	20,6	15,0	15,4	6,0	5,1	2,8	2,5	84,7	84,5	72,8	70,6
» 50.001 » 100.000 » . . . . .	6,8	7,0	20,4	20,0	16,2	17,5	4,2	2,5	2,8	2,6	82,5	89,3	84,1	74,9
oltre 100.000 » . . . . .	7,4	7,3	16,7	15,5	14,0	15,0	2,7	0,5	2,3	2,1	83,6	83,5	86,8	83,6
<b>ITALIA CENTRALE:</b>														
fino a 2.000 ab. . . . .	5,6	6,3	18,0	17,6	11,5	11,5	6,5	6,1	2,6	2,4	98,1	87,3	12,9	11,4
da 2.001 » 5.000 » . . . . .	5,9	6,7	18,5	18,0	10,9	11,1	7,6	6,9	2,4	2,4	83,6	85,3	13,9	14,8
» 5.001 » 10.000 » . . . . .	6,2	7,0	17,7	17,2	11,5	11,7	6,1	5,5	2,8	2,6	83,5	81,7	21,6	20,5
» 10.001 » 20.000 » . . . . .	6,6	7,1	19,5	18,7	12,0	12,8	7,4	5,9	2,8	2,8	83,0	83,1	20,5	20,7
» 20.001 » 50.000 » . . . . .	7,0	7,4	19,0	18,9	14,0	15,3	5,1	3,6	3,2	3,0	81,7	80,8	32,8	31,9
» 50.001 » 100.000 » . . . . .	7,5	7,4	19,3	18,9	14,8	16,7	4,6	2,2	2,8	2,9	72,5	81,1	46,4	51,6
oltre 100.000 » . . . . .	8,6	8,5	23,3	22,5	13,7	15,8	9,6	6,7	2,1	1,8	76,0	83,3	83,5	84,2
<b>ITALIA MERIDIONALE:</b>														
fino a 2.000 ab. . . . .	5,5	5,8	22,7	22,6	15,7	14,8	7,0	7,7	3,8	3,6	148,7	131,5	24,4	25,6
da 2.001 » 5.000 » . . . . .	5,8	6,1	24,8	24,5	16,1	15,1	8,7	9,4	3,6	3,7	151,6	136,6	23,1	24,4
» 5.001 » 10.000 » . . . . .	6,0	6,4	26,2	26,8	16,0	15,4	10,2	11,3	3,9	3,7	148,2	135,6	20,1	20,0
» 10.001 » 20.000 » . . . . .	6,5	7,4	28,8	30,0	17,0	16,7	11,7	13,3	3,8	3,6	150,5	138,8	21,4	21,9
» 20.001 » 50.000 » . . . . .	6,7	7,1	29,0	30,6	18,4	19,6	10,6	11,0	3,7	3,6	152,8	143,6	32,9	33,0
» 50.001 » 100.000 » . . . . .	7,1	8,0	31,0	32,7	16,9	19,4	14,2	13,3	3,9	3,8	138,5	150,3	40,5	40,0
oltre 100.000 » . . . . .	8,8	8,8	28,5	29,5	20,5	22,3	8,0	7,2	3,6	3,5	152,5	142,4	70,9	68,1
<b>ITALIA INSULARE:</b>														
fino a 2.000 ab. . . . .	6,6	5,4	26,6	27,4	14,8	15,9	11,8	11,5	2,5	2,7	110,9	110,5	23,8	17,4
da 2.001 » 5.000 » . . . . .	6,3	6,0	26,0	27,1	15,2	16,2	10,8	10,9	3,2	3,1	129,2	132,0	20,3	17,1
» 5.001 » 10.000 » . . . . .	6,0	5,9	25,2	24,6	15,6	16,2	9,6	8,4	3,4	3,6	135,9	139,7	16,9	17,0
» 10.001 » 20.000 » . . . . .	6,6	6,8	27,2	26,4	17,1	18,2	10,1	8,2	3,6	3,8	163,9	170,1	18,3	17,8
» 20.001 » 50.000 » . . . . .	6,2	6,9	25,6	25,2	16,5	17,6	9,1	7,5	3,9	3,9	155,8	168,8	21,2	22,1
» 50.001 » 100.000 » . . . . .	8,7	7,9	26,9	29,2	16,5	18,1	10,3	11,1	3,7	3,6	138,0	123,2	38,0	36,5
oltre 100.000 » . . . . .	8,1	8,4	26,9	27,6	17,1	20,2	9,7	7,4	3,1	3,1	132,0	134,3	62,8	57,9
<b>ITALIA:</b>														
fino a 2.000 ab. . . . .	5,0	5,5	18,6	18,1	13,5	13,3	5,1	4,8	2,4	2,4	119,2	115,0	22,1	21,2
da 2.001 » 5.000 » . . . . .	5,6	6,0	20,7	20,3	13,3	13,1	7,4	7,2	2,5	2,5	119,4	111,8	21,8	21,2
» 5.001 » 10.000 » . . . . .	5,9	6,3	21,4	21,1	13,3	13,3	8,1	7,8	2,8	2,7	112,5	108,5	23,7	23,0
» 10.001 » 20.000 » . . . . .	6,3	6,8	23,8	23,5	14,8	15,2	9,0	8,4	3,2	3,2	122,2	117,8	28,9	27,8
» 20.001 » 50.000 » . . . . .	6,6	6,9	23,9	24,2	16,1	17,1	7,8	7,1	3,4	3,3	123,6	122,6	41,6	40,7
» 50.001 » 100.000 » . . . . .	7,2	7,4	22,6	22,9	16,0	17,7	6,6	5,1	3,2	3,1	100,6	107,0	61,4	57,2
oltre 100.000 » . . . . .	8,0	7,9	21,4	20,9	15,4	17,0	5,9	3,8	2,7	2,5	104,7	105,6	78,8	75,9

(1) Residenti censiti al 21 aprile 1936; per la popolazione cfr. la tav. 8 C. — (2) Nati vivi e nati morti.  
(\*) Cfr. la corrispondente nota a pag. 6.

TAV. 7. — Movimento naturale della popolazione nei Paesi sotto indicati (\*).

PAESI E ANNI		MATRIMONI	NATI VIVI	MORTI (a)	ECCEDEZZA DEI NATI VIVI SUI MORTI	MORTI DA 0-1 ANNO	per ‰ abitanti				MORTI DA 0-1 ANNO  ‰ nati vivi
							MATRI- MONI	NATI VIVI	MORTI	ECCE- DENZA	
1		2	3	4	5	6	7	8	9	10	11
BELGIO	1939. . . . .	54.871	128.758	115.586	13.172	9.457	6,5	15,3	13,8	1,5	73
	1940 (1). . . . .	35.685	111.520	133.718	22.198	9.508	4,3	13,4	16,1	2,7	85
	1941 (1). . . . .	52.697	99.805	121.134	21.329	8.405	6,4	12,1	14,6	2,5	84
	1942 (1). . . . .	61.834	107.765	121.274	13.509	8.277	7,5	13,1	14,7	1,6	77
BULGARIA (b)	1939. . . . .	57.107	134.833	84.150	50.683	18.723	9,1	21,4	13,4	8,0	139
	1940. . . . .	56.990	140.564	85.046	55.518	19.137	9,0	22,2	13,4	8,8	136
	1941. . . . .	55.868	136.037	79.616	56.421	18.331	8,7	21,3	12,5	8,8	123
	1942. . . . .	66.850	141.249	82.501	58.748	17.900	10,4	21,9	12,8	9,1	127
DANIMARCA	1939. . . . .	35.856	67.914	38.535	29.379	3.945	9,4	17,8	10,1	7,7	58
	1940. . . . .	35.262	70.121	39.730	30.391	3.517	9,2	18,3	10,4	7,9	50
	1941. . . . .	33.719	71.306	39.756	31.550	3.919	8,7	18,5	10,3	8,2	55
	1942. . . . .	35.825	79.545	37.527	42.018	3.737	9,2	20,4	9,6	10,8	47
FRANCIA	1939. . . . .	258.260	613.582	642.538	28.956	38.660	6,2	14,6	15,5	0,9	63
	1940 (2). . . . .	169.830	534.897	734.550	199.653	48.742	4,2	13,4	18,4	5,0	91
	1941 (2). . . . .	217.009	493.284	660.279	166.995	36.000	5,7	13,0	17,4	4,4	73
	1942 (2). . . . .	255.962	542.449	632.496	90.047	38.800	6,8	14,5	16,9	2,4	71
GERMANIA (c)	1939. . . . .	774.163	1.413.230	854.348	558.882	85.000	11,2	20,4	12,3	8,1	60
	1940. . . . .	613.103	1.402.258	885.591	516.667	88.000	8,8	20,0	12,8	7,2	63
	1941. . . . .	504.543	1.308.262	844.435	463.827	82.000	7,2	18,6	12,2	6,4	63
	1942. . . . .	525.459	1.055.915	847.861	208.054	70.000	7,4	14,9	12,3	2,6	66
INGHILTERRA E GALLES	1939. . . . .	439.694	619.352	499.804	119.548	31.190	10,6	14,9	12,1	2,8	51
	1940. . . . .	470.549	607.029	581.537	25.492	33.892	11,2	14,5	13,9	0,6	57
	1941. . . . .	388.921	587.228	535.180	52.048	34.550	9,3	14,1	12,8	1,3	59
	1942. . . . .	368.252	654.039	480.137	173.902	32.260	8,8	15,6	11,5	4,1	51
ITALIA	1939. . . . .	322.515	1.040.213	590.530	449.683	100.891	7,3	23,5	13,4	10,2	97
	1940. . . . .	314.167	1.046.479	606.907	439.572	107.446	7,0	23,4	13,6	9,8	103
	1941. . . . .	273.695	937.546	621.735	315.811	108.003	6,1	20,8	13,8	7,0	115
	1942. . . . .	287.375	926.063	643.607	282.456	104.135	6,3	20,4	14,2	6,2	112
NORVEGIA	1939. . . . .	26.095	46.603	29.870	16.733	1.720	8,9	15,9	10,2	5,7	37
	1940. . . . .	27.983	47.943	32.045	15.898	1.855	9,5	16,3	10,9	5,4	39
	1941. . . . .	26.459	45.773	31.893	13.880	1.970	8,9	15,5	10,8	4,7	43
	1942. . . . .	?	52.359	31.359	21.000	?	?	17,6	10,5	7,1	?
PAESI BASSI	1939. . . . .	80.597	180.917	75.841	105.076	6.098	9,2	20,6	8,6	12,0	34
	1940. . . . .	67.220	184.846	87.722	97.124	7.236	7,6	20,8	9,9	10,9	39
	1941. . . . .	65.718	181.959	89.716	92.243	7.934	7,3	20,3	10,0	10,3	43
	1942. . . . .	87.695	189.975	86.040	103.935	7.501	9,7	21,0	9,5	11,5	40
PORTOGALLO	1939. . . . .	48.536	198.888	116.075	82.813	23.852	6,4	26,2	15,3	10,9	120
	1940. . . . .	46.618	187.892	120.486	67.406	23.690	6,0	24,4	15,6	8,8	126
	1941. . . . .	55.131	184.336	134.937	49.399	27.794	7,1	23,7	17,4	6,3	151
	1942. . . . .	58.664	187.503	126.531	60.972	24.629	7,5	23,8	16,1	7,7	131
ROMANIA	1939. . . . .	156.933	563.763	370.287	193.476	99.139	7,9	28,3	18,6	9,7	176
	1940 (3). . . . .	119.845	352.528	254.892	97.636	84.962	9,0	26,5	19,2	7,3	189
	1941 (4). . . . .	103.127	312.976	246.724	66.252	59.654	7,1	25,7	19,1	6,6	190
	1942 (4). . . . .	138.140	411.389	327.828	83.561	75.300	8,2	24,4	19,5	4,9	183

(\*) Dati, in parte provvisori, desunti dagli annuari statistici dei singoli paesi e dall'Annuario statistico della Società delle Nazioni e dal Bollettino mensile di statistica dell'Ufficio di statistica delle Nazioni Unite.

(a) Escluse in generale le perdite di guerra. Fra i paesi che le comprendono sono il Belgio, i Paesi Bassi, la Scozia. — (b) Territori del trattato di Neully. — (c) Territorio del 1937.

(1) Non compresi Eupen e Malmédy. — (2) 87 Dipartimenti. — (3) Esclusi i territori ceduti. — (4) Compresa la Bessarabia e la Bucovina del Nord.

Segue TAV. 7. — Movimento naturale della popolazione nei Paesi sotto indicati (\*).

PAESI E ANNI		MATRIMONI	NATI VIVI	MORTI (a)	ECCE DENZA DEI NATI VIVI SUI MORTI	MORTI DA 0-1 ANNO	per ‰ abitanti				MORTI DA 0-1 ANNO  ‰ nati vivi
							MATRI- MONI	NATI VIVI	MORTI	ECCE- DENZA	
1		2	3	4	5	6	7	8	9	10	11
SCOZIA	1939. . . . .	46.236	86.899	64.413	22.486	5.955	9,2	17,4	12,9	4,5	69
	1940. . . . .	53.522	86.403	72.775	13.628	6.766	10,6	17,1	14,4	2,7	78
	1941. . . . .	47.620	89.743	72.558	17.185	7.426	9,3	17,5	14,1	3,4	83
	1942. . . . .	47.514	90.697	64.963	25.734	6.283	9,2	17,6	12,6	5,0	69
SPAGNA	1939. . . . .	143.668	419.817	470.093	— 50.276	56.700	5,7	16,5	18,5	— 2,0	135
	1940. . . . .	215.467	627.303	424.399	202.904	68.180	8,4	24,5	16,6	7,9	109
	1941. . . . .	189.273	507.275	483.746	23.529	72.426	7,3	19,6	18,7	0,9	143
	1942. . . . .	187.040	527.046	384.749	142.297	54.300	7,2	20,2	14,7	5,5	103
SVEZIA	1939. . . . .	61.373	97.380	72.876	24.504	3.845	9,7	15,4	11,5	3,9	39
	1940. . . . .	59.166	95.778	72.748	23.030	3.758	9,3	15,1	11,4	3,7	39
	1941. . . . .	58.102	99.727	71.910	27.817	3.685	9,1	15,6	11,3	4,3	37
	1942. . . . .	63.659	113.961	63.741	50.220	3.337	9,9	17,7	9,9	7,8	29
SVIZZERA	1939. . . . .	31.513	63.837	49.484	14.353	2.722	7,5	15,2	11,8	3,4	43
	1940. . . . .	32.472	64.115	50.759	13.356	2.960	7,7	15,2	12,0	3,2	46
	1941. . . . .	36.130	71.926	47.336	24.590	2.959	8,5	16,9	11,1	5,8	41
	1942. . . . .	36.820	78.875	46.928	31.947	3.020	8,6	18,4	11,0	7,4	38
UNGHERIA (1)	1939. . . . .	80.163	178.633	124.591	54.042	21.665	8,8	19,6	13,7	5,9	121
	1940. . . . .	71.938	185.562	132.735	52.827	24.133	7,8	20,0	14,5	5,5	130
	1941. . . . .	77.687	171.976	122.980	48.996	20.600	8,3	18,8	14,1	4,7	117
	1942. . . . .	71.766	182.050	136.006	46.044	24.415	7,7	19,8	15,3	4,5	134
CANADÀ	1939. . . . .	103.658	229.468	108.951	120.517	13.939	9,2	20,3	9,6	10,7	61
	1940. . . . .	123.318	244.316	110.927	133.389	13.783	10,8	21,5	9,8	11,7	56
	1941. . . . .	121.842	255.317	114.639	140.678	15.236	10,6	22,2	10,0	12,2	60
	1942. . . . .	127.372	272.313	112.978	159.335	14.651	10,9	23,4	9,7	13,7	54
CILE	1939. . . . .	44.767	163.589	114.141	49.448	36.800	8,6	33,4	23,3	10,1	225
	1940. . . . .	42.187	166.593	107.771	58.822	36.200	8,5	33,4	21,6	11,8	217
	1941. . . . .	42.390	165.004	100.091	64.913	33.033	8,4	32,6	19,8	12,8	200
	1942. . . . .	43.559	170.222	104.122	66.100	33.146	8,5	33,2	20,3	12,9	195
STATI UNITI	1939. . . . .	1.375.000	2.265.588	1.387.897	877.691	108.846	10,5	17,3	10,6	6,7	48
	1940. . . . .	1.565.000	2.360.399	1.417.269	943.130	110.984	11,9	17,9	10,8	7,1	47
	1941. . . . .	1.679.000	2.513.427	1.397.642	1.115.785	113.949	12,6	18,9	10,5	8,4	45
	1942. . . . .	1.758.000	2.808.996	1.385.187	1.423.809	113.492	13,1	20,9	10,4	10,5	40
ARGENTINA	1939. . . . .	89.413	296.574	138.373	158.201	27.300	7,2	24,0	11,2	12,8	91
	1940. . . . .	86.248	302.193	140.192	162.001	27.000	6,9	24,1	11,2	12,9	90
	1941. . . . .	92.582	303.775	136.927	166.848	24.900	7,3	23,9	10,8	13,1	82
	1942. . . . .	96.899	297.898	138.091	159.807	25.000	7,5	23,1	10,7	12,4	84
AUSTRALIA	1939. . . . .	64.249	122.891	69.147	53.744	4.698	9,2	17,7	9,9	7,8	38
	1940. . . . .	77.889	126.347	68.384	57.963	4.855	11,1	18,0	9,7	8,3	38
	1941. . . . .	75.148	134.525	71.176	63.349	5.344	10,6	18,9	10,0	8,9	40
	1942. . . . .	86.060	136.708	75.191	61.517	5.400	12,0	19,1	10,5	8,6	39
NUOVA ZELANDA	1939. . . . .	17.115	32.949	15.933	17.016	898	11,1	20,2	9,8	10,4	42
	1940. . . . .	17.448	37.036	15.875	21.161	990	11,3	22,6	9,7	12,9	37
	1941. . . . .	13.313	39.234	17.047	22.187	1.044	8,7	24,1	10,5	13,6	40
	1942. . . . .	12.219	37.904	18.117	19.787	964	7,9	23,1	11,0	12,1	37

(\*), (a) Cfr. le corrispondenti note a pagina precedente.

(1) Territorio del trattato di Trianon.

TAV. 8. — Movimento naturale della popolazione. —

Anno

N. d'ordine progressivo	PROVINCIE E REGIONI	POPO- LAZIONE RESIDENTE MEDIA 1941 (*)	MATRIMONI		NATI VIVI								
			TOTALE	DI CUI CIVILI	IN COMPLESSO	MASCHI				FEMMINE			
						TOTALE	le- gittimi	illegittimi		TOTALE	le- gittime	illegittime	
								rico- nosciti	non rico- nosciti e di filiazione ignota			rico- noscite	non rico- noscite e di filiazione ignota
1	2	3	4	5	6	7	8	9	10	11	12	13	14
1	Alessandria	484.645	2.594	22	5.941	3.003	2.902	80	21	2.938	2.843	75	20
2	Aosta	232.918	1.231	8	3.538	1.819	1.711	105	3	1.719	1.621	96	2
3	Asti	233.988	996	5	2.689	1.399	1.367	28	4	1.290	1.256	26	8
4	Cuneo	604.063	2.640	5	10.295	5.336	5.169	157	10	4.959	4.771	181	7
5	Novara	408.731	1.881	11	5.887	2.981	2.826	110	45	2.906	2.769	104	33
6	Torino	1.251.633	6.604	114	16.351	8.371	7.860	431	80	7.980	7.510	404	66
7	Vercelli	371.380	1.526	8	4.384	2.242	2.142	89	11	2.142	2.035	95	12
	<b>PIEMONTE</b>	<b>3.587.358</b>	<b>17.472</b>	<b>173</b>	<b>49.085</b>	<b>25.151</b>	<b>23.977</b>	<b>1.000</b>	<b>174</b>	<b>23.934</b>	<b>22.805</b>	<b>981</b>	<b>148</b>
8	Genova	900.998	5.483	46	11.066	5.696	5.321	310	65	5.370	4.970	325	75
9	Imperia	162.844	977	5	2.140	1.090	1.013	63	14	1.050	970	62	18
10	La Spezia	235.642	1.751	7	3.860	1.975	1.890	79	6	1.885	1.807	74	4
11	Savona	233.129	1.566	11	3.426	1.762	1.675	47	40	1.664	1.595	41	28
	<b>LIGURIA</b>	<b>1.532.613</b>	<b>9.777</b>	<b>69</b>	<b>20.492</b>	<b>10.523</b>	<b>9.899</b>	<b>499</b>	<b>125</b>	<b>9.969</b>	<b>9.342</b>	<b>502</b>	<b>125</b>
12	Bergamo	627.426	2.914	9	16.731	8.611	8.452	81	78	8.120	7.964	65	91
13	Brescia	780.149	3.888	16	19.738	10.124	9.807	312	5	9.614	9.346	264	4
14	Como	513.319	2.135	6	9.297	4.776	4.651	123	2	4.521	4.405	114	2
15	Cremona	367.947	1.648	5	6.957	3.510	3.369	90	51	3.447	3.299	98	50
16	Mantova	404.063	2.395	24	7.254	3.688	3.444	241	3	3.566	3.300	254	12
17	Milano	2.359.339	12.459	161	39.385	20.146	19.186	845	115	19.239	18.377	759	103
18	Pavia	497.657	2.109	7	6.403	3.315	3.183	118	14	3.088	2.993	84	11
19	Sondrio	146.463	684	4	3.308	1.657	1.585	71	1	1.651	1.578	73	—
20	Varese	426.788	2.042	6	7.193	3.719	3.633	79	7	3.474	3.398	69	7
	<b>LOMBARDIA</b>	<b>6.123.151</b>	<b>30.274</b>	<b>238</b>	<b>116.266</b>	<b>59.546</b>	<b>57.310</b>	<b>1.960</b>	<b>276</b>	<b>56.720</b>	<b>54.660</b>	<b>1.780</b>	<b>280</b>
21	Bolzano	267.398	1.669	19	7.543	3.936	3.639	289	8	3.607	3.345	256	6
22	Trento	391.144	2.243	5	8.019	4.074	3.902	161	11	3.945	3.767	171	7
	<b>VENEZIA TRIDENTINA</b>	<b>658.542</b>	<b>3.912</b>	<b>24</b>	<b>15.562</b>	<b>8.010</b>	<b>7.541</b>	<b>450</b>	<b>19</b>	<b>7.552</b>	<b>7.112</b>	<b>427</b>	<b>13</b>
23	Belluno	220.848	1.309	2	4.331	2.242	2.149	91	2	2.099	1.982	103	4
24	Padova	672.487	4.281	30	15.654	8.093	7.735	322	36	7.561	7.254	280	27
25	Rovigo	334.728	2.044	16	7.938	4.102	3.760	338	4	3.836	3.500	331	5
26	Treviso	587.229	3.630	8	12.701	6.438	6.278	117	43	6.263	6.109	117	37
27	Udine	750.188	5.668	26	15.651	8.097	7.694	400	3	7.554	7.216	333	5
28	Venezia	669.423	4.919	61	15.808	8.175	7.858	226	91	7.633	7.344	214	75
29	Verona	597.949	3.459	23	12.179	6.303	6.081	208	14	5.876	5.672	197	7
30	Vicenza	578.104	3.277	16	12.979	6.688	6.530	129	29	6.291	6.119	136	36
	<b>VENETO</b>	<b>4.410.956</b>	<b>28.587</b>	<b>182</b>	<b>97.241</b>	<b>50.138</b>	<b>48.085</b>	<b>1.831</b>	<b>222</b>	<b>47.103</b>	<b>45.196</b>	<b>1.711</b>	<b>196</b>
31	Carnaro (Fiume)	116.887	773	7	2.243	1.127	1.004	123	—	1.116	994	122	—
32	Gorizia	204.910	1.370	3	3.974	1.970	1.784	180	6	2.004	1.844	156	4
33	Istria (Pola)	306.392	2.196	13	6.461	3.320	3.171	135	14	3.141	3.000	122	19
34	Trieste	370.191	2.771	50	5.751	3.015	2.755	222	38	2.736	2.489	214	33
35	Zara	25.427	178	2	834	423	402	11	10	411	387	17	7
	<b>VENEZIA GIULIA E ZARA</b>	<b>1.023.807</b>	<b>7.288</b>	<b>75</b>	<b>19.263</b>	<b>9.855</b>	<b>9.116</b>	<b>671</b>	<b>68</b>	<b>9.408</b>	<b>8.714</b>	<b>631</b>	<b>63</b>
36	Bologna	747.738	5.320	37	11.496	5.879	5.456	328	95	5.617	5.198	331	88
37	Ferrara	393.207	2.912	32	7.676	3.939	3.458	479	2	3.737	3.251	484	2
38	Forlì	463.969	2.921	49	9.330	4.884	4.746	116	22	4.446	4.339	87	20
39	Modena	478.819	3.025	29	8.673	4.549	4.297	230	22	4.124	3.869	234	21
40	Parma	387.196	2.531	15	6.194	3.113	2.947	146	20	3.081	2.896	158	27
41	Piacenza	297.778	1.628	7	5.157	2.614	2.482	110	22	2.543	2.372	131	40
42	Ravenna	283.630	1.455	50	3.909	2.054	1.991	47	16	1.855	1.795	43	17
43	Reggio nell'Emilia	382.369	2.358	13	6.806	3.541	3.365	154	22	3.265	3.054	186	25
	<b>EMILIA</b>	<b>3.434.706</b>	<b>22.150</b>	<b>232</b>	<b>59.241</b>	<b>30.573</b>	<b>28.742</b>	<b>1.610</b>	<b>221</b>	<b>28.668</b>	<b>26.774</b>	<b>1.654</b>	<b>240</b>
44	Apuania (2)	202.785	1.725	16	3.969	2.017	1.965	49	3	1.952	1.905	42	5
45	Arezzo	324.616	1.980	8	5.592	2.879	2.815	37	27	2.713	2.645	47	21
46	Firenze	883.193	6.200	54	12.707	6.495	6.216	242	37	6.212	5.952	192	68
47	Grosseto	198.030	1.265	18	3.322	1.693	1.653	37	3	1.629	1.581	41	7
48	Livorno	265.184	2.160	18	4.415	2.243	2.168	68	7	2.172	2.084	68	20
49	Lucca	360.265	2.701	12	6.080	3.111	3.014	56	41	2.969	2.885	44	40
50	Pisa	348.605	2.599	14	5.094	2.590	2.520	41	29	2.504	2.452	33	19
51	Pistoia	215.232	1.551	8	3.256	1.661	1.619	37	5	1.595	1.542	41	12
52	Siena	271.168	1.495	12	3.823	1.914	1.852	43	19	1.909	1.848	49	12
	<b>TOSCANA</b>	<b>3.069.078</b>	<b>21.676</b>	<b>160</b>	<b>48.258</b>	<b>24.603</b>	<b>23.822</b>	<b>610</b>	<b>171</b>	<b>23.655</b>	<b>22.894</b>	<b>557</b>	<b>204</b>

(\*) Cfr. la nota (a) a pag. 5.

(1) Cfr. la nota (\*) a pag. 6. — (2) Cfr. la nota (3) a pag. 6.

A) Italia, Regioni e Provincie.  
1941

NATI				MORTI				MORTI (1)						ECCEDENZA NATI VIVI			N. d'ordine progressivo
IN COMPLESSO	MASCHI			FEMMINE			IN COMPLESSO			DI CUI NEL 1° ANNO DI VITA			MF	M	F		
	TOTALE	le-gittimi	illegittimi e di filiazione ignota	TOTALE	le-gittime	illegittime e di filiazione ignota	MF	M	F	MF	M	F					
																15	
147	93	90	3	54	50	4	6.814	3.615	3.199	382	200	182	873	612	261	1	
79	47	41	6	32	32	—	3.674	1.856	1.818	292	169	123	136	37	99	2	
76	32	31	1	44	44	—	3.509	1.767	1.742	226	132	94	820	368	452	3	
292	188	176	12	104	101	3	8.749	4.669	4.080	1.147	643	504	1.546	667	879	4	
116	62	55	7	54	49	5	5.583	2.918	2.665	469	255	214	304	63	241	5	
427	216	198	18	211	193	18	17.663	9.101	8.562	1.380	736	644	1.312	730	582	6	
107	57	52	5	50	48	2	5.112	2.474	2.638	290	163	127	728	232	496	7	
<b>1.244</b>	<b>695</b>	<b>643</b>	<b>52</b>	<b>549</b>	<b>517</b>	<b>32</b>	<b>51.104</b>	<b>26.400</b>	<b>24.704</b>	<b>4.186</b>	<b>2.298</b>	<b>1.888</b>	<b>2.019</b>	<b>1.249</b>	<b>770</b>		
267	153	146	7	114	103	11	11.271	5.937	5.334	717	408	309	205	241	36	8	
53	30	29	1	23	19	4	2.343	1.263	1.080	180	100	80	203	173	30	9	
88	57	56	1	31	30	1	2.416	1.276	1.140	240	140	100	1.444	699	745	10	
76	40	36	4	36	32	4	2.545	1.347	1.198	222	136	86	881	415	466	11	
<b>484</b>	<b>280</b>	<b>267</b>	<b>13</b>	<b>204</b>	<b>184</b>	<b>20</b>	<b>18.575</b>	<b>9.823</b>	<b>8.752</b>	<b>1.359</b>	<b>784</b>	<b>575</b>	<b>1.917</b>	<b>700</b>	<b>1.217</b>		
307	178	174	4	129	125	4	10.119	5.144	4.975	2.748	1.526	1.222	6.612	3.467	3.145	12	
424	237	224	13	187	183	4	11.178	5.808	5.370	2.620	1.466	1.154	8.560	4.316	4.244	13	
217	120	118	2	97	92	5	7.025	3.732	3.293	1.021	577	444	2.272	1.044	1.228	14	
174	101	98	3	73	70	3	5.686	2.965	2.721	830	464	366	1.271	545	726	15	
172	99	92	7	73	66	7	4.911	2.619	2.292	606	341	265	2.343	1.069	1.274	16	
803	398	368	30	405	384	21	28.011	14.820	13.191	4.183	2.398	1.785	11.374	5.326	6.048	17	
178	112	108	4	66	62	4	6.726	3.517	3.209	552	335	217	323	202	121	18	
75	37	36	5	38	35	3	2.021	1.061	960	352	185	167	1.287	596	691	19	
155	80	76	4	75	75	—	5.340	2.754	2.586	610	350	260	1.853	965	888	20	
<b>2.505</b>	<b>1.362</b>	<b>1.290</b>	<b>72</b>	<b>1.143</b>	<b>1.092</b>	<b>51</b>	<b>81.017</b>	<b>42.420</b>	<b>38.597</b>	<b>13.522</b>	<b>7.642</b>	<b>5.880</b>	<b>35.249</b>	<b>17.126</b>	<b>18.123</b>		
137	81	72	9	56	44	12	3.105	1.594	1.511	651	341	310	4.438	2.342	2.096	21	
174	103	97	6	71	68	3	5.673	2.889	2.784	675	382	293	2.346	1.185	1.161	22	
<b>311</b>	<b>184</b>	<b>169</b>	<b>15</b>	<b>127</b>	<b>112</b>	<b>15</b>	<b>8.778</b>	<b>4.483</b>	<b>4.295</b>	<b>1.326</b>	<b>723</b>	<b>603</b>	<b>6.784</b>	<b>3.527</b>	<b>3.257</b>		
97	61	57	4	36	32	4	3.026	1.541	1.485	326	183	143	1.305	701	604	23	
328	183	172	11	145	128	17	7.619	3.909	3.710	1.336	718	618	8.035	4.184	3.851	24	
201	107	95	12	94	83	11	3.590	1.883	1.707	771	453	318	4.348	2.219	2.129	25	
238	119	114	5	119	115	4	6.621	3.437	3.184	968	530	438	6.080	3.001	3.079	26	
306	175	165	10	131	121	10	9.659	5.059	4.600	1.224	688	536	5.992	3.038	2.954	27	
313	189	174	15	124	119	5	7.489	3.887	3.602	1.313	746	567	8.319	4.288	4.031	28	
271	153	144	9	118	115	3	7.786	4.068	3.718	1.170	659	511	4.393	2.235	2.158	29	
239	136	134	2	103	101	2	7.106	3.629	3.477	1.111	669	442	5.873	3.059	2.814	30	
<b>1.993</b>	<b>1.123</b>	<b>1.055</b>	<b>68</b>	<b>870</b>	<b>814</b>	<b>56</b>	<b>52.896</b>	<b>27.413</b>	<b>25.483</b>	<b>8.219</b>	<b>4.646</b>	<b>3.573</b>	<b>44.345</b>	<b>22.725</b>	<b>21.620</b>		
66	35	30	5	31	26	5	1.591	880	711	228	132	96	652	247	405	31	
100	52	47	5	48	40	8	2.931	1.611	1.320	326	176	150	1.043	359	684	32	
149	83	80	3	66	63	3	4.057	2.210	1.847	818	467	351	2.404	1.110	1.294	33	
140	87	73	14	53	50	3	5.242	2.804	2.438	537	321	216	509	211	298	34	
18	10	9	1	8	7	1	501	265	236	85	53	32	333	158	175	35	
<b>473</b>	<b>267</b>	<b>239</b>	<b>28</b>	<b>206</b>	<b>186</b>	<b>20</b>	<b>14.322</b>	<b>7.770</b>	<b>6.552</b>	<b>1.994</b>	<b>1.149</b>	<b>845</b>	<b>4.941</b>	<b>2.085</b>	<b>2.856</b>		
211	122	112	10	89	84	5	9.258	4.895	4.363	835	484	351	2.238	984	1.254	36	
155	85	77	8	70	61	9	4.183	2.185	1.998	557	321	236	3.493	1.754	1.739	37	
228	119	112	7	109	104	5	5.597	2.962	2.635	781	453	328	3.733	1.922	1.811	38	
213	115	102	13	98	84	14	5.511	2.888	2.623	792	436	356	3.162	1.661	1.501	39	
144	81	74	7	63	58	5	4.395	2.309	2.086	397	230	167	1.799	804	995	40	
116	67	59	8	49	44	5	3.806	1.999	1.807	456	261	195	1.351	615	736	41	
73	45	41	4	28	26	2	3.266	1.746	1.520	226	141	85	643	308	335	42	
155	90	86	4	65	62	3	4.287	2.208	2.079	589	326	263	2.519	1.333	1.186	43	
<b>1.295</b>	<b>724</b>	<b>663</b>	<b>61</b>	<b>571</b>	<b>523</b>	<b>48</b>	<b>40.303</b>	<b>21.192</b>	<b>19.111</b>	<b>4.633</b>	<b>2.652</b>	<b>1.981</b>	<b>18.938</b>	<b>9.381</b>	<b>9.557</b>		
99	61	55	6	38	36	2	2.404	1.291	1.113	294	159	135	1.565	726	839	44	
148	86	81	5	62	60	2	4.002	2.230	1.772	478	285	193	1.590	649	941	45	
265	142	130	12	123	113	10	11.087	5.801	5.286	816	447	369	1.620	694	926	46	
107	64	57	7	43	42	1	2.049	1.119	930	250	138	112	1.273	574	699	47	
102	59	56	3	43	41	2	3.320	1.773	1.547	283	161	122	1.095	470	625	48	
158	85	82	3	73	68	5	4.519	2.278	2.241	422	238	184	1.561	833	728	49	
105	61	57	4	44	41	3	4.624	2.479	2.145	311	162	149	470	111	359	50	
72	43	41	2	29	28	1	2.655	1.383	1.272	253	140	113	601	278	323	51	
106	60	59	1	46	45	1	3.479	1.844	1.635	291	163	128	344	70	274	52	
<b>1.162</b>	<b>661</b>	<b>618</b>	<b>43</b>	<b>501</b>	<b>474</b>	<b>27</b>	<b>38.139</b>	<b>20.198</b>	<b>17.941</b>	<b>3.398</b>	<b>1.893</b>	<b>1.505</b>	<b>10.119</b>	<b>4.405</b>	<b>5.714</b>		

Segue Tav. 8. — Movimento naturale della popolazione. —  
Segue Anno

N. d'ordine progressivo	PROVINCIE E REGIONI	POPO- LAZIONE RESIDENTE MEDIA 1941 (*)	MATRIMONI		NATI VIVI								
			TOTALE	DI CUI CIVILI	IN COMPLESSO	MASCHI				FEMMINE			
						TOTALE	le- gittimi	illegittimi		TOTALE	le- gittime	illegittime	
								rico- nosciti	non rico- nosciti e di filiazione ignota			rico- noscite	non rico- noscite e di filiazione ignota
1	2	3	4	5	6	7	8	9	10	11	12	13	14
53	Ancona . . . . .	384.269	2.523	37	6.884	3.515	3.409	54	52	3.369	3.278	40	51
54	Ascoli Piceno . . . . .	315.454	1.573	22	5.826	2.981	2.912	30	39	2.845	2.778	34	33
55	Macerata . . . . .	297.859	1.472	11	5.337	2.717	2.657	46	14	2.620	2.558	45	17
56	Pesaro e Urbino . . . . .	321.436	1.985	21	6.313	3.245	3.172	61	12	3.068	3.020	44	4
	<b>MARCHE . . . . .</b>	<b>1.319.018</b>	<b>7.553</b>	<b>91</b>	<b>24.360</b>	<b>12.458</b>	<b>12.150</b>	<b>191</b>	<b>117</b>	<b>11.902</b>	<b>11.634</b>	<b>163</b>	<b>105</b>
57	Perùgia . . . . .	551.516	3.231	11	10.499	5.427	5.270	118	39	5.072	4.935	96	41
58	Terni . . . . .	204.709	1.253	6	3.861	1.993	1.935	41	17	1.868	1.800	40	28
	<b>UMBRIA . . . . .</b>	<b>756.225</b>	<b>4.484</b>	<b>17</b>	<b>14.360</b>	<b>7.420</b>	<b>7.205</b>	<b>159</b>	<b>56</b>	<b>6.940</b>	<b>6.735</b>	<b>136</b>	<b>69</b>
59	Frosinone . . . . .	459.055	2.724	33	9.862	5.059	4.971	66	22	4.803	4.724	60	19
60	Littoria (2) . . . . .	260.314	1.562	148	6.847	3.461	3.385	64	12	3.386	3.308	55	23
61	Rieti . . . . .	179.149	1.060	15	3.448	1.765	1.738	25	2	1.683	1.647	32	4
62	Roma . . . . .	1.813.502	12.617	107	39.116	20.197	18.687	1.146	364	18.919	17.447	1.105	367
63	Viterbo . . . . .	239.586	1.378	16	4.299	2.318	2.285	22	11	1.981	1.941	19	21
	<b>LAZIO . . . . .</b>	<b>2.951.606</b>	<b>19.341</b>	<b>323</b>	<b>63.572</b>	<b>32.800</b>	<b>31.066</b>	<b>1.323</b>	<b>411</b>	<b>30.772</b>	<b>29.067</b>	<b>1.271</b>	<b>434</b>
64	Campobasso . . . . .	413.929	2.179	36	8.875	4.591	4.520	67	4	4.284	4.219	59	6
65	Chieti . . . . .	388.683	2.485	48	8.300	4.281	4.138	99	44	4.019	3.867	105	47
66	L'Aquila . . . . .	370.628	2.168	14	7.276	3.777	3.701	55	21	3.499	3.415	59	25
67	Pescara . . . . .	226.448	1.569	9	4.755	2.443	2.339	42	62	2.312	2.213	42	57
68	Teramo . . . . .	259.645	1.641	1	5.607	2.869	2.767	100	2	2.738	2.655	79	4
	<b>ABRUZZI E MOLISE . . . . .</b>	<b>1.659.333</b>	<b>10.042</b>	<b>108</b>	<b>34.813</b>	<b>17.961</b>	<b>17.465</b>	<b>363</b>	<b>133</b>	<b>16.852</b>	<b>16.369</b>	<b>344</b>	<b>139</b>
69	Avellino . . . . .	469.580	2.709	45	11.569	5.927	5.768	100	59	5.642	5.493	90	59
70	Benevento . . . . .	368.667	1.937	3	8.194	4.203	4.114	60	29	3.991	3.898	65	28
71	Nàpoli . . . . .	2.336.982	17.358	1.320	63.642	32.611	31.378	613	620	31.031	29.880	579	572
72	Salerno . . . . .	755.426	3.600	41	18.384	9.506	9.239	208	59	8.878	8.633	191	54
	<b>CAMPANIA . . . . .</b>	<b>3.930.655</b>	<b>25.604</b>	<b>1.409</b>	<b>101.739</b>	<b>52.247</b>	<b>50.499</b>	<b>981</b>	<b>767</b>	<b>49.542</b>	<b>47.904</b>	<b>925</b>	<b>713</b>
73	Bari . . . . .	1.065.829	6.455	16	29.773	15.324	14.998	234	92	14.449	14.148	199	102
74	Brindisi . . . . .	272.278	1.462	2	7.109	3.709	3.578	118	13	3.400	3.297	87	16
75	Foggia . . . . .	568.870	3.360	11	16.222	8.332	8.181	116	35	7.890	7.767	83	40
76	Ionio (Taranto) . . . . .	359.778	2.177	5	10.178	5.246	5.066	145	35	4.932	4.770	124	38
77	Lecce . . . . .	556.699	3.408	4	15.053	7.753	7.589	123	41	7.300	7.161	103	36
	<b>PUGLIE . . . . .</b>	<b>2.823.454</b>	<b>16.862</b>	<b>38</b>	<b>78.335</b>	<b>40.364</b>	<b>39.412</b>	<b>736</b>	<b>216</b>	<b>37.971</b>	<b>37.143</b>	<b>596</b>	<b>232</b>
78	Matera . . . . .	178.160	831	4	4.724	2.380	2.323	50	7	2.344	2.302	34	8
79	Potenza . . . . .	398.214	1.852	30	9.789	5.065	4.961	76	28	4.724	4.629	69	26
	<b>LUCANIA . . . . .</b>	<b>576.374</b>	<b>2.683</b>	<b>34</b>	<b>14.513</b>	<b>7.445</b>	<b>7.284</b>	<b>126</b>	<b>35</b>	<b>7.068</b>	<b>6.931</b>	<b>103</b>	<b>34</b>
80	Catanzaro . . . . .	643.081	4.688	249	16.981	8.679	8.327	284	68	8.302	7.963	263	76
81	Cosenza . . . . .	624.123	3.505	56	15.355	7.924	7.519	359	46	7.431	7.029	331	71
82	Rossio di Calabria . . . . .	605.040	3.666	186	15.824	8.080	7.703	234	143	7.744	7.359	195	190
	<b>CALABRIE . . . . .</b>	<b>1.872.244</b>	<b>11.869</b>	<b>491</b>	<b>48.160</b>	<b>24.683</b>	<b>23.549</b>	<b>877</b>	<b>257</b>	<b>23.477</b>	<b>22.351</b>	<b>789</b>	<b>337</b>
83	Agrigento . . . . .	444.383	2.397	125	11.337	5.813	5.740	51	22	5.524	5.457	42	25
84	Caltanissetta . . . . .	272.151	1.608	18	8.064	4.156	4.098	48	10	3.908	3.846	52	10
85	Catania . . . . .	739.781	4.564	9	17.325	8.871	8.558	223	90	8.454	8.113	230	111
86	Enna . . . . .	231.027	1.383	8	6.062	3.151	3.083	39	29	2.911	2.869	29	13
87	Messina . . . . .	648.586	3.775	33	14.082	7.253	6.907	157	189	6.829	6.485	146	198
88	Palermo . . . . .	941.766	6.152	78	23.111	11.806	11.475	233	98	11.305	10.975	232	98
89	Ragusa . . . . .	231.297	1.111	2	5.012	2.523	2.468	35	20	2.489	2.449	25	15
90	Siracusa . . . . .	291.909	1.941	8	6.995	3.579	3.483	80	16	3.416	3.321	76	19
91	Tràpani . . . . .	399.530	2.778	2	8.543	4.372	4.274	81	17	4.171	4.072	81	18
	<b>SICILIA . . . . .</b>	<b>4.200.430</b>	<b>25.709</b>	<b>283</b>	<b>100.531</b>	<b>51.524</b>	<b>50.086</b>	<b>947</b>	<b>491</b>	<b>49.007</b>	<b>47.587</b>	<b>913</b>	<b>507</b>
92	Càgliari . . . . .	568.467	4.518	39	17.232	8.875	8.583	265	27	8.357	8.066	256	35
93	Nuoro . . . . .	236.652	1.478	48	6.161	3.152	3.083	66	3	3.009	2.952	55	2
94	Sàssari . . . . .	320.214	2.426	11	8.312	4.271	4.132	102	37	4.041	3.922	87	32
	<b>SARDEGNA . . . . .</b>	<b>1.125.333</b>	<b>8.422</b>	<b>98</b>	<b>31.705</b>	<b>16.298</b>	<b>15.798</b>	<b>433</b>	<b>67</b>	<b>15.407</b>	<b>14.940</b>	<b>398</b>	<b>69</b>
	<b>ITALIA . . . . .</b>	<b>45.054.883</b>	<b>273.695</b>	<b>4.045</b>	<b>937.546</b>	<b>481.599</b>	<b>463.006</b>	<b>14.767</b>	<b>3.826</b>	<b>455.947</b>	<b>438.158</b>	<b>13.881</b>	<b>3.908</b>

(\*) Cfr. la nota (a) a pag. 5.

(1) Cfr. la nota (\*) a pag. 6 - (2) Vedi nota (3) a pag. 7.

A) Italia, Regioni e Provincie.

1941

NATI MORTI							MORTI (1)						ECCEDENZIA NATI VIVI			N. d'ordine progressivo
IN COMPLESSO	MASCHI			FEMMINE			IN COMPLESSO			DI CUI NEL 1° ANNO DI VITA			M F	M	F	
	TOTALE	le-gittimi	illegittimi e di filiazioni ignota	TOTALE	le-gittime	illegittime e di filiazione ignota	M F	M	F	M F	M	F				
15	16	17	18	19	20	21	22	23	24	25	26	27	28	29	30	
201	118	115	3	83	77	6	4.434	2.329	2.105	499	276	223	2.450	1.186	1.264	53
152	89	88	1	63	59	4	3.550	1.778	1.772	451	250	201	2.276	1.203	1.073	54
145	81	75	6	64	64	—	3.573	1.778	1.795	378	198	180	1.764	939	825	55
181	98	94	4	83	79	4	3.813	1.944	1.869	584	309	275	2.500	1.301	1.199	56
<b>679</b>	<b>386</b>	<b>372</b>	<b>14</b>	<b>293</b>	<b>279</b>	<b>14</b>	<b>15.370</b>	<b>7.829</b>	<b>7.541</b>	<b>1.912</b>	<b>1.033</b>	<b>879</b>	<b>8.990</b>	<b>4.629</b>	<b>4.361</b>	
355	207	197	10	148	146	2	6.708	3.639	3.069	919	534	385	3.791	1.788	2.003	57
85	51	49	2	34	34	—	2.284	1.138	1.146	316	151	165	1.577	855	722	58
<b>440</b>	<b>258</b>	<b>246</b>	<b>12</b>	<b>182</b>	<b>180</b>	<b>2</b>	<b>8.992</b>	<b>4.777</b>	<b>4.215</b>	<b>1.235</b>	<b>685</b>	<b>550</b>	<b>5.368</b>	<b>2.643</b>	<b>2.725</b>	
385	210	203	7	175	169	6	6.249	3.089	3.160	1.307	679	628	3.613	1.970	1.643	59
196	99	96	3	97	97	—	2.665	1.331	1.334	621	353	268	4.182	2.130	2.052	60
122	68	67	1	54	53	1	2.224	1.185	1.039	317	178	139	1.224	580	644	61
901	521	463	58	380	347	33	19.493	10.323	9.170	3.021	1.692	1.329	19.623	9.874	9.749	62
138	69	69	—	69	65	4	3.184	1.704	1.480	366	231	135	1.115	614	501	63
<b>1.742</b>	<b>967</b>	<b>898</b>	<b>69</b>	<b>775</b>	<b>731</b>	<b>44</b>	<b>33.815</b>	<b>17.632</b>	<b>16.183</b>	<b>5.632</b>	<b>3.133</b>	<b>2.499</b>	<b>29.757</b>	<b>15.168</b>	<b>14.589</b>	
380	209	206	3	171	165	6	6.214	3.018	3.196	1.276	686	590	2.661	1.573	1.088	64
396	215	204	11	181	171	10	5.616	2.821	2.795	1.022	534	488	2.684	1.460	1.224	65
320	178	170	8	142	137	5	5.302	2.725	2.577	902	492	410	1.974	1.052	922	66
220	130	123	7	90	88	2	3.000	1.508	1.492	607	330	277	1.755	935	820	67
193	104	100	4	89	85	4	3.518	1.741	1.777	546	285	261	2.089	1.128	961	68
<b>1.509</b>	<b>836</b>	<b>803</b>	<b>33</b>	<b>673</b>	<b>646</b>	<b>27</b>	<b>23.650</b>	<b>11.813</b>	<b>11.837</b>	<b>4.353</b>	<b>2.327</b>	<b>2.026</b>	<b>11.163</b>	<b>6.148</b>	<b>5.015</b>	
433	233	228	5	200	190	10	7.441	3.723	3.718	1.736	936	800	4.128	2.204	1.924	69
341	176	165	11	165	162	3	5.282	2.568	2.714	1.071	582	489	2.912	1.635	1.277	70
2.248	1.217	1.150	67	1.031	951	80	42.343	21.935	20.408	9.566	5.155	4.411	21.299	10.676	10.623	71
720	397	376	21	323	312	11	11.675	5.859	5.816	2.725	1.487	1.238	6.709	3.647	3.062	72
<b>3.742</b>	<b>2.023</b>	<b>1.919</b>	<b>104</b>	<b>1.719</b>	<b>1.615</b>	<b>104</b>	<b>66.741</b>	<b>34.085</b>	<b>32.656</b>	<b>15.098</b>	<b>8.160</b>	<b>6.938</b>	<b>35.048</b>	<b>18.162</b>	<b>16.886</b>	
1.057	593	571	22	464	456	8	18.735	9.801	8.934	4.594	2.478	2.116	11.038	5.523	5.515	73
324	163	155	8	161	153	8	4.871	2.507	2.364	1.128	619	509	2.238	1.202	1.036	74
595	324	322	2	271	259	12	8.771	4.402	4.369	2.349	1.276	1.073	7.451	3.930	3.521	75
354	188	184	4	166	156	10	5.754	3.081	2.673	1.646	913	733	4.424	2.165	2.259	76
581	324	312	12	257	252	5	9.091	4.566	4.525	2.275	1.241	1.034	5.962	3.187	2.775	77
<b>2.911</b>	<b>1.592</b>	<b>1.544</b>	<b>48</b>	<b>1.319</b>	<b>1.276</b>	<b>43</b>	<b>47.222</b>	<b>24.357</b>	<b>22.865</b>	<b>11.992</b>	<b>6.527</b>	<b>5.465</b>	<b>31.113</b>	<b>16.007</b>	<b>15.106</b>	
232	120	116	4	112	108	4	3.556	1.724	1.832	1.066	555	511	1.168	656	512	78
474	251	243	8	223	217	6	6.746	3.364	3.382	1.790	996	794	3.043	1.701	1.342	79
<b>706</b>	<b>371</b>	<b>359</b>	<b>12</b>	<b>335</b>	<b>325</b>	<b>10</b>	<b>10.302</b>	<b>5.088</b>	<b>5.214</b>	<b>2.856</b>	<b>1.551</b>	<b>1.305</b>	<b>4.211</b>	<b>2.357</b>	<b>1.854</b>	
723	425	397	28	298	287	11	10.728	5.151	5.577	3.024	1.526	1.498	6.253	3.528	2.725	80
592	345	314	31	247	230	17	8.660	4.154	4.506	1.967	1.060	907	6.695	3.770	2.925	81
558	326	302	24	232	224	8	8.948	4.273	4.675	2.425	1.231	1.194	6.876	3.807	3.069	82
<b>1.873</b>	<b>1.096</b>	<b>1.013</b>	<b>83</b>	<b>777</b>	<b>741</b>	<b>36</b>	<b>28.336</b>	<b>13.578</b>	<b>14.758</b>	<b>7.416</b>	<b>3.817</b>	<b>3.599</b>	<b>19.824</b>	<b>11.105</b>	<b>8.719</b>	
473	260	254	6	213	209	4	7.680	3.863	3.817	1.965	1.037	928	3.657	1.950	1.707	83
364	200	196	4	164	162	2	5.006	2.491	2.515	1.534	806	728	3.058	1.665	1.393	84
668	356	336	20	312	300	12	12.165	6.098	6.067	3.089	1.609	1.480	5.160	2.773	2.387	85
234	134	132	2	100	99	1	4.300	2.199	2.101	1.301	747	554	1.762	952	810	86
486	259	242	17	227	214	13	8.564	4.354	4.210	1.639	909	730	5.518	2.899	2.619	87
758	415	403	12	343	324	19	14.180	7.188	6.992	2.733	1.437	1.296	8.931	4.618	4.313	88
217	113	108	5	104	102	2	3.266	1.578	1.688	662	332	330	1.746	945	801	89
261	136	129	7	125	122	3	4.070	2.042	2.028	1.064	541	523	2.925	1.537	1.388	90
352	175	171	4	177	172	5	5.534	2.784	2.750	1.141	597	544	3.009	1.588	1.421	91
<b>3.813</b>	<b>2.048</b>	<b>1.971</b>	<b>77</b>	<b>1.765</b>	<b>1.704</b>	<b>61</b>	<b>64.765</b>	<b>32.597</b>	<b>32.168</b>	<b>15.128</b>	<b>8.015</b>	<b>7.113</b>	<b>35.766</b>	<b>18.927</b>	<b>16.839</b>	
444	243	230	13	201	188	13	8.764	4.664	4.100	1.951	1.025	926	8.468	4.211	4.257	92
198	113	110	3	85	82	3	3.582	1.811	1.771	731	406	325	2.579	1.341	1.238	93
234	125	120	5	109	104	5	5.062	2.639	2.423	1.062	601	461	3.250	1.632	1.618	94
<b>876</b>	<b>481</b>	<b>460</b>	<b>21</b>	<b>395</b>	<b>374</b>	<b>21</b>	<b>17.408</b>	<b>9.114</b>	<b>8.294</b>	<b>3.744</b>	<b>2.032</b>	<b>1.712</b>	<b>14.297</b>	<b>7.184</b>	<b>7.113</b>	
<b>27.758</b>	<b>15.354</b>	<b>14.529</b>	<b>825</b>	<b>12.404</b>	<b>11.773</b>	<b>631</b>	<b>621.735</b>	<b>320.569</b>	<b>301.166</b>	<b>108.003</b>	<b>59.067</b>	<b>48.936</b>	<b>315.811</b>	<b>161.030</b>	<b>154.781</b>	

Segue Tav. 8. — Movimento naturale della popolazione. — Anno

N. d'ordine progressivo	PROVINCIE E REGIONI	POPO- LAZIONE RESIDENTE MEDIA 1942 (*)	MATRIMONI		NATI, VIVI								
			TOTALE	DI CUI CIVILI	IN COMPLESSO	MASCHI				FEMMINE			
						TOTALE	le- gittimi	illegittimi		TOTALE	le- gittime	illegittime	
								rico- nosciti	non rico- nosciti e di filiazione ignota			rico- noscite	non rico- noscite e di filiazione ignota
1	2	3	4	5	6	7	8	9	10	11	12	13	14
1	Alessandria . . . . .	484.987	2.946	18	5.526	2.858	2.759	77	22	2.668	2.589	56	23
2	Aosta . . . . .	234.834	1.278	2	3.611	1.842	1.722	117	3	1.769	1.652	117	7
3	Asti . . . . .	233.578	1.180	8	2.668	1.321	1.300	17	4	1.347	1.325	18	4
4	Cuneo . . . . .	606.516	3.249	4	10.007	5.160	4.987	161	12	4.847	4.690	146	33
5	Novara . . . . .	409.941	2.060	4	5.383	2.759	2.645	81	33	2.624	2.516	75	11
6	Torino . . . . .	1.253.840	6.776	83	15.224	7.788	7.354	368	66	7.436	7.006	370	60
7	Vercelli . . . . .	371.217	1.802	7	4.148	2.144	2.050	76	18	2.004	1.925	57	22
	<b>PIEMONTE . . . . .</b>	<b>3.594.913</b>	<b>19.291</b>	<b>126</b>	<b>46.567</b>	<b>23.872</b>	<b>22.817</b>	<b>897</b>	<b>158</b>	<b>22.695</b>	<b>21.703</b>	<b>839</b>	<b>15</b>
8	Genova . . . . .	900.832	5.960	34	10.076	5.083	4.779	249	55	4.993	4.663	255	75
9	Imperia . . . . .	162.574	968	1	2.082	1.079	1.016	52	11	1.003	943	49	11
10	La Spezia . . . . .	236.730	1.544	6	3.707	1.909	1.835	65	9	1.798	1.735	51	12
11	Savona . . . . .	234.243	1.496	12	3.282	1.663	1.584	44	35	1.619	1.538	55	26
	<b>LIGURIA . . . . .</b>	<b>1.534.379</b>	<b>9.968</b>	<b>53</b>	<b>19.147</b>	<b>9.734</b>	<b>9.214</b>	<b>410</b>	<b>110</b>	<b>9.413</b>	<b>8.879</b>	<b>410</b>	<b>124</b>
12	Bergamo . . . . .	635.219	3.328	10	16.464	8.504	8.368	66	70	7.960	7.829	71	60
13	Brescia . . . . .	788.016	4.220	6	19.172	9.968	9.704	259	5	9.204	8.920	277	7
14	Como . . . . .	515.433	2.495	12	8.689	4.459	4.356	100	3	4.230	4.139	89	2
15	Cremona . . . . .	368.131	1.809	1	6.626	3.385	3.254	79	52	3.241	3.108	93	40
16	Mantova . . . . .	404.439	2.374	6	6.726	3.379	3.145	226	8	3.347	3.110	233	4
17	Milano . . . . .	2.373.563	13.970	132	36.022	18.498	17.632	763	103	17.524	16.709	719	96
18	Pavia . . . . .	499.073	2.447	8	5.937	3.056	2.951	87	18	2.881	2.780	87	14
19	Sondrio . . . . .	147.539	860	4	3.304	1.689	1.630	57	2	1.615	1.568	45	2
20	Varese . . . . .	430.081	2.247	7	6.528	3.415	3.340	70	5	3.113	3.032	73	8
	<b>LOMBARDIA . . . . .</b>	<b>6.161.494</b>	<b>33.750</b>	<b>186</b>	<b>109.488</b>	<b>56.353</b>	<b>54.380</b>	<b>1.707</b>	<b>266</b>	<b>53.115</b>	<b>51.195</b>	<b>1.687</b>	<b>2.3</b>
21	Bolzano . . . . .	262.303	1.521	16	7.480	3.844	3.605	231	8	3.636	3.369	257	10
22	Trento . . . . .	393.314	2.427	2	7.969	4.098	3.936	158	4	3.871	3.725	135	11
	<b>VENEZIA TRIDENTINA . . . . .</b>	<b>655.617</b>	<b>3.948</b>	<b>18</b>	<b>15.449</b>	<b>7.942</b>	<b>7.541</b>	<b>389</b>	<b>12</b>	<b>7.507</b>	<b>7.034</b>	<b>392</b>	<b>21</b>
23	Belluno . . . . .	223.571	1.467	5	4.202	2.085	1.966	114	5	2.117	2.033	82	2
24	Padova . . . . .	675.136	4.211	19	15.314	7.848	7.553	270	25	7.466	7.173	267	26
25	Rovigo . . . . .	335.111	1.999	9	7.504	3.845	3.529	311	5	3.659	3.360	294	5
26	Treviso . . . . .	593.002	3.921	6	12.870	6.570	6.413	123	34	6.300	6.127	142	31
27	Udine . . . . .	760.764	5.929	11	15.628	7.926	7.579	347	—	7.702	7.376	322	4
28	Venezia . . . . .	674.656	4.479	32	15.713	8.220	7.908	239	73	7.493	7.205	215	73
29	Verona . . . . .	602.708	3.902	11	12.302	6.345	6.124	214	7	5.957	5.767	180	10
30	Vicenza . . . . .	584.194	3.695	8	12.877	6.517	6.364	120	33	6.360	6.200	132	28
	<b>VENETO . . . . .</b>	<b>4.449.142</b>	<b>29.603</b>	<b>101</b>	<b>96.410</b>	<b>49.356</b>	<b>47.436</b>	<b>1.738</b>	<b>182</b>	<b>47.054</b>	<b>45.241</b>	<b>1.634</b>	<b>179</b>
31	Carnaro (Fiume) . . . . .	117.433	749	5	2.221	1.185	1.045	139	1	1.036	931	104	1
32	Gorizia . . . . .	205.411	1.164	3	3.624	1.841	1.699	129	13	1.783	1.638	135	10
33	Istria (Pola) . . . . .	308.126	1.849	7	6.110	3.134	2.994	122	18	2.976	2.846	115	15
34	Trieste . . . . .	370.187	2.374	41	5.167	2.634	2.397	202	35	2.533	2.309	191	33
35	Zara . . . . .	26.192	184	2	955	484	443	36	5	471	439	27	5
	<b>VENEZIA GIULIA E ZARA . . . . .</b>	<b>1.027.349</b>	<b>6.320</b>	<b>58</b>	<b>18.077</b>	<b>9.278</b>	<b>8.578</b>	<b>628</b>	<b>72</b>	<b>8.799</b>	<b>8.163</b>	<b>572</b>	<b>64</b>
36	Bologna . . . . .	751.218	5.168	30	10.772	5.527	5.148	299	80	5.245	4.862	300	83
37	Ferrara . . . . .	395.910	2.696	8	7.527	3.902	3.452	449	1	3.625	3.179	443	3
38	Forlì . . . . .	467.428	2.957	26	9.045	4.651	4.543	94	14	4.394	4.286	91	17
39	Modena . . . . .	481.485	3.269	12	8.382	4.364	4.108	239	17	4.018	3.804	200	14
40	Parma . . . . .	389.012	2.567	4	5.947	3.111	2.971	116	24	2.836	2.710	106	20
41	Piacenza . . . . .	299.434	1.776	4	4.936	2.526	2.375	124	27	2.410	2.287	97	26
42	Ravenna . . . . .	284.226	1.573	37	6.729	1.914	1.855	42	17	1.815	1.752	47	16
43	Reggio nell'Emilia . . . . .	384.209	2.492	21	6.519	3.341	3.180	142	19	3.178	3.015	151	12
	<b>EMILIA . . . . .</b>	<b>3.452.922</b>	<b>22.498</b>	<b>142</b>	<b>56.857</b>	<b>29.336</b>	<b>27.632</b>	<b>1.505</b>	<b>199</b>	<b>27.521</b>	<b>25.895</b>	<b>1.435</b>	<b>191</b>
44	Apuania (2) . . . . .	204.968	1.475	4	3.691	1.935	1.890	43	2	1.756	1.707	46	3
45	Arezzo . . . . .	324.856	2.176	8	5.337	2.784	2.725	41	18	2.553	2.496	33	24
46	Firenze . . . . .	885.174	6.297	40	11.820	6.072	5.812	205	55	5.748	5.502	182	64
47	Grosseto . . . . .	199.777	1.376	5	3.056	1.578	1.528	45	5	1.478	1.446	189	3
48	Livorno . . . . .	266.398	2.074	12	4.252	2.178	2.091	79	8	2.074	2.005	62	7
49	Lucca . . . . .	361.475	2.515	4	6.029	3.083	2.994	42	47	2.946	2.859	35	52
50	Pisa . . . . .	348.871	2.368	14	5.055	2.624	2.552	51	21	2.431	2.369	40	22
51	Pistoia . . . . .	215.803	1.543	3	3.194	1.653	1.603	39	11	1.541	1.488	41	12
52	Siena . . . . .	270.667	1.715	3	3.565	1.860	1.803	34	23	1.705	1.659	31	15
	<b>TOSCANA . . . . .</b>	<b>3.077.989</b>	<b>21.539</b>	<b>93</b>	<b>45.999</b>	<b>23.767</b>	<b>22.998</b>	<b>579</b>	<b>190</b>	<b>22.232</b>	<b>21.531</b>	<b>499</b>	<b>202</b>

(\*) Cfr. la nota (a) a pag. 5.

(1) Cfr. la nota (\*) a pag. 6. — (2) Cfr. la nota (3) a pag. 6.

A) Italia, Regioni e Provincie.  
1942

IN COMPLESSO	NATI MORTI						MORTI (1)						ECCEDENZA NATI VIVI			N. d'ordine progressivo
	MASCHI			FEMMINE			IN COMPLESSO			DI CUI NEL 1° ANNO DI VITA			M F	M	F	
	TOTALE	le- gittimi	illegittimi e di filiazione ignota	TOTALE	le- gittime	illegittime e di filiazione ignota	M F	M	F	M F	M	F				
15	16	17	18	19	20	21	22	23	24	25	26	27	28	29	30	31
144	79	76	3	65	61	4	7.011	3.697	3.314	350	185	165	1.485	839	646	1
78	43	41	2	35	29	6	3.800	1.880	1.920	386	217	169	189	38	151	2
85	48	43	5	37	37	—	3.140	1.666	1.474	154	74	80	472	345	127	3
281	159	147	12	122	116	6	8.534	4.499	4.035	1.075	600	475	1.473	661	812	4
110	60	56	4	50	48	2	5.909	3.120	2.789	462	262	200	526	361	165	5
342	189	177	12	153	141	12	19.109	10.100	9.009	1.423	796	627	3.885	2.312	1.573	6
83	46	44	2	37	34	3	5.337	2.669	2.668	281	169	112	1.189	525	664	7
<b>1.123</b>	<b>624</b>	<b>584</b>	<b>40</b>	<b>499</b>	<b>466</b>	<b>33</b>	<b>52.840</b>	<b>27.631</b>	<b>25.209</b>	<b>4.131</b>	<b>2.303</b>	<b>1.828</b>	<b>6.273</b>	<b>3.759</b>	<b>2.514</b>	
260	139	124	15	121	112	9	13.638	7.501	6.137	738	405	333	3.562	2.418	1.144	8
49	22	20	2	27	23	4	2.427	1.305	1.122	146	80	66	345	226	119	9
66	40	37	3	26	25	1	2.751	1.487	1.264	286	168	118	956	422	534	10
57	29	29	—	28	25	3	2.863	1.517	1.346	197	106	91	419	146	273	11
<b>432</b>	<b>230</b>	<b>210</b>	<b>20</b>	<b>202</b>	<b>185</b>	<b>17</b>	<b>21.679</b>	<b>11.810</b>	<b>9.869</b>	<b>1.367</b>	<b>759</b>	<b>608</b>	<b>2.532</b>	<b>2.076</b>	<b>456</b>	
356	202	201	1	154	145	9	10.740	5.522	5.218	2.652	1.477	1.175	5.724	2.982	2.742	12
351	203	194	9	148	144	4	11.070	5.876	5.194	2.231	1.267	964	8.102	4.092	4.010	13
192	106	100	6	86	82	4	7.370	3.963	3.407	987	541	446	1.319	496	823	14
134	77	75	2	57	54	3	5.308	2.714	2.594	751	405	346	1.318	671	647	15
158	93	83	10	65	60	5	4.607	2.441	2.166	543	301	242	2.119	938	1.181	16
748	385	366	19	363	336	27	28.122	15.359	12.763	3.538	2.027	1.511	7.900	3.139	4.761	17
135	69	62	7	66	64	2	6.591	3.481	3.110	537	323	214	654	425	229	18
72	46	45	1	26	24	2	2.204	1.175	1.029	355	205	150	1.100	514	586	19
140	86	85	1	54	52	2	5.635	3.049	2.586	566	344	222	893	366	527	20
<b>2.286</b>	<b>1.267</b>	<b>1.211</b>	<b>56</b>	<b>1.019</b>	<b>961</b>	<b>58</b>	<b>81.647</b>	<b>43.580</b>	<b>38.067</b>	<b>12.160</b>	<b>6.890</b>	<b>5.270</b>	<b>27.821</b>	<b>12.773</b>	<b>15.048</b>	
117	74	66	8	43	39	4	3.047	1.607	1.440	632	366	266	4.433	2.237	2.196	21
176	102	95	7	74	70	4	5.869	3.004	2.865	759	430	329	2.100	1.094	1.006	22
<b>293</b>	<b>176</b>	<b>161</b>	<b>15</b>	<b>117</b>	<b>109</b>	<b>8</b>	<b>8.916</b>	<b>4.611</b>	<b>4.305</b>	<b>1.391</b>	<b>796</b>	<b>595</b>	<b>6.533</b>	<b>3.331</b>	<b>3.202</b>	
90	53	51	2	37	35	2	2.939	1.523	1.416	315	185	130	1.263	562	701	23
292	164	158	6	128	122	6	7.482	3.860	3.622	1.204	637	567	7.832	3.988	3.844	24
194	111	103	8	83	77	6	3.617	1.915	1.702	677	365	312	3.887	1.930	1.957	25
204	111	109	2	93	90	3	6.830	3.644	3.186	908	477	431	6.040	2.926	3.114	26
333	174	160	14	159	148	11	9.978	5.264	4.714	1.287	705	582	5.650	2.662	2.988	27
280	145	139	6	135	126	9	7.551	4.025	3.526	1.222	650	572	8.162	4.195	3.967	28
254	143	134	9	111	106	5	7.340	3.879	3.461	939	549	390	4.962	2.466	2.496	29
243	123	119	4	120	115	5	6.518	3.352	3.166	933	553	380	6.359	3.165	3.194	30
<b>1.890</b>	<b>1.024</b>	<b>973</b>	<b>51</b>	<b>866</b>	<b>819</b>	<b>47</b>	<b>52.255</b>	<b>27.462</b>	<b>24.793</b>	<b>7.485</b>	<b>4.121</b>	<b>3.364</b>	<b>44.155</b>	<b>21.894</b>	<b>22.261</b>	
54	30	24	6	24	19	5	1.718	970	748	285	148	137	503	215	288	31
79	45	41	4	34	27	7	3.077	1.724	1.353	332	166	166	547	117	430	32
153	93	86	7	60	57	3	4.278	2.339	1.939	835	458	377	1.832	795	1.037	33
121	62	56	6	59	52	7	5.402	2.976	2.426	425	251	174	235	342	107	34
24	16	14	2	8	6	2	515	277	238	79	40	39	440	207	233	35
<b>431</b>	<b>246</b>	<b>221</b>	<b>25</b>	<b>185</b>	<b>161</b>	<b>24</b>	<b>14.990</b>	<b>8.286</b>	<b>6.704</b>	<b>1.956</b>	<b>1.063</b>	<b>893</b>	<b>3.087</b>	<b>992</b>	<b>2.095</b>	
207	120	107	13	87	85	2	9.714	5.301	4.413	709	422	287	1.058	226	832	36
106	58	53	5	48	41	7	4.109	2.181	1.928	542	313	229	3.418	1.721	1.697	37
214	109	105	4	105	104	1	5.725	3.064	2.661	830	459	371	3.320	1.587	1.733	38
196	119	114	5	77	67	10	5.342	2.850	2.492	752	454	298	3.040	1.514	1.526	39
133	71	65	6	62	57	5	4.590	2.516	2.074	399	217	182	1.357	595	762	40
96	55	53	2	41	38	3	3.525	1.934	1.591	313	174	139	1.411	592	819	41
64	31	29	2	33	29	4	3.300	1.764	1.536	203	114	89	429	150	279	42
106	57	54	3	49	45	4	4.411	2.485	1.926	594	331	263	2.108	856	1.252	43
<b>1.122</b>	<b>620</b>	<b>580</b>	<b>40</b>	<b>502</b>	<b>466</b>	<b>36</b>	<b>40.716</b>	<b>22.095</b>	<b>18.621</b>	<b>4.342</b>	<b>2.484</b>	<b>1.858</b>	<b>16.141</b>	<b>7.241</b>	<b>8.900</b>	
91	52	50	2	39	39	—	2.743	1.537	1.206	281	165	116	948	398	550	44
166	98	95	3	68	65	3	4.117	2.216	1.901	449	271	178	1.220	568	652	45
245	123	118	5	122	117	5	12.261	6.659	5.602	799	432	367	441	587	146	46
77	39	39	—	38	38	—	2.211	1.289	922	222	137	85	845	289	556	47
69	43	41	2	26	25	1	4.056	2.363	1.693	290	160	130	196	185	381	48
156	86	83	3	70	65	5	5.133	2.643	2.490	402	238	164	896	440	456	49
95	54	54	—	41	40	1	5.398	3.086	2.312	354	203	151	343	462	119	50
81	41	38	3	40	38	2	2.687	1.411	1.276	215	120	95	507	242	265	51
100	58	58	—	42	40	2	3.895	2.232	1.663	268	160	108	330	372	42	52
<b>1.080</b>	<b>594</b>	<b>576</b>	<b>18</b>	<b>486</b>	<b>467</b>	<b>19</b>	<b>42.501</b>	<b>23.436</b>	<b>19.065</b>	<b>3.280</b>	<b>1.886</b>	<b>1.394</b>	<b>3.498</b>	<b>331</b>	<b>3.167</b>	

Segue Tav. 8. — Movimento naturale della popolazione. —  
Segue Anno

N. d'ordine progressivo	PROVINCIE E REGIONI	POPO- LAZIONE RESIDENTE MEDIA 1942 (*)	MATRIMONI		NATI VIVI								
			TOTALE	DI CUI CIVILI	IN COMPLESSO	MASCHI				FEMMINE			
						TOTALE	le- gittimi	illegittimi		TOTALE	le- gittime	illegittime	
								rico- nosciti	non rico- nosciti e di filiazione ignota			rico- noscite	non rico- noscite e di filiazione ignota
1	2	3	4	5	6	7	8	9	10	11	12	13	14
53	Ancona . . . . .	385.799	2.694	13	6.927	3.577	3.487	43	47	3.350	3.257	39	54
54	Ascoli Piceno . . . . .	316.777	1.887	7	5.759	2.918	2.854	29	35	2.841	2.784	25	32
55	Macerata . . . . .	298.336	1.864	16	5.168	2.605	2.565	31	9	2.563	2.513	43	7
56	Pesaro e Urbino . . . . .	322.783	2.189	9	6.084	3.238	3.168	48	22	2.846	2.782	51	13
	<b>MARCHE . . . . .</b>	<b>1.323.695</b>	<b>8.654</b>	<b>45</b>	<b>23.938</b>	<b>12.338</b>	<b>12.074</b>	<b>151</b>	<b>113</b>	<b>11.600</b>	<b>11.336</b>	<b>158</b>	<b>106</b>
57	Perugia . . . . .	553.700	3.853	12	9.916	5.112	4.951	126	35	4.804	4.670	99	35
58	Terni . . . . .	207.174	1.378	7	3.841	1.980	1.906	38	36	1.861	1.770	57	34
	<b>UMBRIA . . . . .</b>	<b>760.874</b>	<b>5.231</b>	<b>19</b>	<b>13.757</b>	<b>7.092</b>	<b>6.857</b>	<b>164</b>	<b>71</b>	<b>6.665</b>	<b>6.440</b>	<b>156</b>	<b>69</b>
59	Frosinone . . . . .	461.876	3.058	16	9.829	5.056	4.982	56	18	4.773	4.696	63	14
60	Littoria (2) . . . . .	263.812	1.663	78	6.749	3.467	3.361	84	22	3.282	3.179	83	20
61	Rieti . . . . .	178.250	1.185	7	3.324	1.693	1.668	19	6	1.631	1.611	20	—
62	Roma . . . . .	1.868.085	13.136	122	38.556	19.978	18.470	1.082	426	18.578	17.155	1.020	403
63	Viterbo . . . . .	240.191	1.725	3	4.174	2.108	2.067	27	14	2.066	2.039	17	10
	<b>LAZIO . . . . .</b>	<b>3.012.214</b>	<b>20.767</b>	<b>226</b>	<b>62.632</b>	<b>32.302</b>	<b>30.548</b>	<b>1.268</b>	<b>486</b>	<b>30.330</b>	<b>28.680</b>	<b>1.203</b>	<b>447</b>
64	Campobasso . . . . .	415.573	2.447	28	8.277	4.278	4.191	79	8	3.999	3.922	68	9
65	Chieti . . . . .	391.246	2.677	34	8.233	4.176	4.031	116	29	4.057	3.921	88	48
66	L'Aquila . . . . .	371.147	2.359	8	7.215	3.692	3.607	52	33	3.523	3.449	43	31
67	Pescara . . . . .	228.594	1.580	5	4.926	2.547	2.444	40	63	2.379	2.285	33	61
68	Teramo . . . . .	260.976	1.806	6	5.510	2.834	2.762	71	1	2.676	2.594	80	2
	<b>ABRUZZI E MOLISE . . . . .</b>	<b>1.667.536</b>	<b>10.869</b>	<b>81</b>	<b>34.161</b>	<b>17.527</b>	<b>17.035</b>	<b>358</b>	<b>134</b>	<b>16.634</b>	<b>16.171</b>	<b>312</b>	<b>151</b>
69	Avellino . . . . .	471.984	2.712	36	11.582	5.946	5.780	105	61	5.636	5.504	79	53
70	Benevento . . . . .	371.226	1.944	9	7.919	4.093	3.996	71	26	3.826	3.741	68	17
71	Napoli . . . . .	2.356.782	17.958	578	65.503	33.830	32.510	779	541	31.673	30.442	679	552
72	Salerno . . . . .	763.215	4.025	15	19.315	9.877	9.593	222	62	9.438	9.160	210	68
	<b>CAMPANIA . . . . .</b>	<b>3.963.207</b>	<b>26.639</b>	<b>638</b>	<b>104.319</b>	<b>53.746</b>	<b>51.879</b>	<b>1.177</b>	<b>690</b>	<b>50.573</b>	<b>48.847</b>	<b>1.036</b>	<b>690</b>
73	Bari . . . . .	1.077.835	7.139	11	31.859	16.422	16.074	256	92	15.437	15.098	243	96
74	Brindisi . . . . .	274.849	1.868	1	7.556	3.834	3.705	118	11	3.722	3.602	110	10
75	Foggia . . . . .	576.803	3.716	17	17.254	9.064	8.898	119	47	8.190	8.051	99	40
76	Ionio (Taranto) . . . . .	365.496	2.447	1	10.578	5.438	5.288	119	31	5.140	5.003	96	41
77	Lecce . . . . .	561.659	3.386	1	15.567	8.003	7.832	126	45	7.564	7.408	107	49
	<b>PUGLIE . . . . .</b>	<b>2.856.642</b>	<b>18.556</b>	<b>31</b>	<b>82.814</b>	<b>42.761</b>	<b>41.797</b>	<b>738</b>	<b>226</b>	<b>40.053</b>	<b>39.162</b>	<b>655</b>	<b>236</b>
78	Matera . . . . .	179.440	924	9	4.791	2.464	2.406	53	5	2.327	2.272	49	6
79	Potenza . . . . .	400.542	2.171	11	9.457	4.784	4.656	93	35	4.673	4.562	82	29
	<b>LUCANIA . . . . .</b>	<b>579.982</b>	<b>3.095</b>	<b>20</b>	<b>14.248</b>	<b>7.248</b>	<b>7.062</b>	<b>146</b>	<b>40</b>	<b>7.000</b>	<b>6.834</b>	<b>131</b>	<b>35</b>
80	Catanzaro . . . . .	649.262	4.474	126	17.785	8.963	8.617	287	59	8.822	8.450	312	60
81	Cosenza . . . . .	630.594	3.843	35	15.663	7.991	7.588	357	46	7.672	7.249	365	58
82	Reggio di Calabria . . . . .	610.849	3.844	134	15.872	8.230	7.879	260	91	7.642	7.320	222	100
	<b>CALABRIE . . . . .</b>	<b>1.890.705</b>	<b>12.161</b>	<b>295</b>	<b>49.320</b>	<b>25.184</b>	<b>24.084</b>	<b>904</b>	<b>196</b>	<b>24.136</b>	<b>23.019</b>	<b>899</b>	<b>218</b>
83	Agrigento . . . . .	446.907	2.718	76	10.495	5.272	5.187	59	26	5.223	5.164	41	18
84	Caltanissetta . . . . .	275.391	1.805	19	7.478	3.842	3.783	45	14	3.636	3.593	37	6
85	Catania . . . . .	742.659	4.818	14	17.650	9.073	8.757	228	88	8.577	8.283	220	74
86	Enna . . . . .	233.174	1.386	4	5.693	2.936	2.885	31	20	2.757	2.703	38	16
87	Messina . . . . .	652.605	3.965	13	14.199	7.264	6.946	155	163	6.935	6.628	138	169
88	Palermo . . . . .	948.260	6.410	21	22.402	11.581	11.276	217	88	10.821	10.502	240	79
89	Ragusa . . . . .	233.195	1.438	5	4.723	2.466	2.422	30	14	2.257	2.197	33	27
90	Siracusa . . . . .	295.185	2.120	5	7.039	3.592	3.502	73	17	3.447	3.356	82	9
91	Trapani . . . . .	402.909	2.838	7	9.375	4.778	4.692	67	19	4.597	4.511	71	15
	<b>SICILIA . . . . .</b>	<b>4.230.285</b>	<b>27.498</b>	<b>164</b>	<b>99.054</b>	<b>50.804</b>	<b>49.450</b>	<b>905</b>	<b>449</b>	<b>48.250</b>	<b>46.937</b>	<b>900</b>	<b>413</b>
92	Cagliari . . . . .	577.691	3.647	17	18.142	9.371	9.058	282	31	8.771	8.495	239	37
93	Nuoro . . . . .	238.974	1.336	17	6.768	3.604	3.543	59	2	3.164	3.111	48	5
94	Sassari . . . . .	323.839	2.025	9	8.936	4.577	4.428	118	31	4.359	4.231	105	23
	<b>SARDEGNA . . . . .</b>	<b>1.140.504</b>	<b>7.008</b>	<b>43</b>	<b>33.846</b>	<b>17.552</b>	<b>17.029</b>	<b>459</b>	<b>64</b>	<b>16.294</b>	<b>15.837</b>	<b>392</b>	<b>65</b>
	<b>ITALIA . . . . .</b>	<b>45.379.449</b>	<b>287.375</b>	<b>2.339</b>	<b>926.063</b>	<b>476.192</b>	<b>458.411</b>	<b>14.123</b>	<b>3.658</b>	<b>449.871</b>	<b>432.964</b>	<b>13.310</b>	<b>3.597</b>

(\*) Cfr. la nota (a) a pag. 5.

(1) Cfr. la nota (\*) a pag. 6. — (2) Cfr. nota (3) a pag. 7.

A) Italia, Regioni e Provincie.  
1942

IN COMPLESSO	NATI MORTI						MORTI (1)						ECCEDENZIA NATI VIVI			N. d'ordine progressivo
	MASCHI			FEMMINE			IN COMPLESSO			DI CUI NEL 1° ANNO DI VITA			M F	M	F	
	TOTALE	le- gittimi	illegittimi e di filiazione ignota	TOTALE	le- gittime	illegittime e di filiazione ignota	M F	M	F	M F	M	F				
	15	16	17	18	19	20	21	22	23	24	25	26	27	28	29	
173	99	91	8	74	72	2	4.826	2.569	2.257	621	373	248	2.101	1.008	1.093	53
144	80	78	2	64	62	2	3.657	1.817	1.840	459	257	202	2.102	1.101	1.001	54
142	77	74	3	65	64	1	3.645	1.895	1.750	393	240	153	1.523	710	813	55
155	93	92	1	62	59	3	3.991	2.093	1.898	606	329	277	2.093	1.145	948	56
<b>614</b>	<b>349</b>	<b>335</b>	<b>14</b>	<b>265</b>	<b>257</b>	<b>8</b>	<b>16.119</b>	<b>8.374</b>	<b>7.745</b>	<b>2.079</b>	<b>1.199</b>	<b>880</b>	<b>7.819</b>	<b>3.964</b>	<b>3.855</b>	
374	240	231	9	134	130	4	7.063	3.712	3.351	859	479	380	2.853	1.400	1.453	57
130	79	75	4	51	46	5	2.408	1.278	1.130	340	186	154	1.433	702	731	58
<b>504</b>	<b>319</b>	<b>306</b>	<b>13</b>	<b>185</b>	<b>176</b>	<b>9</b>	<b>9.471</b>	<b>4.990</b>	<b>4.481</b>	<b>1.199</b>	<b>665</b>	<b>534</b>	<b>4.286</b>	<b>2.102</b>	<b>2.184</b>	
320	178	174	4	142	140	2	5.759	2.868	2.891	1.014	533	481	4.070	2.188	1.882	59
202	114	110	4	88	81	7	2.780	1.463	1.317	571	338	233	3.969	2.004	1.965	60
88	50	48	2	38	37	1	2.226	1.200	1.026	353	197	156	1.098	493	605	61
771	419	377	42	352	322	30	21.798	11.792	10.006	3.288	1.817	1.471	16.758	8.186	8.572	62
129	75	71	4	54	52	2	3.348	1.757	1.591	3.352	204	148	826	351	475	63
<b>1.510</b>	<b>836</b>	<b>780</b>	<b>56</b>	<b>674</b>	<b>632</b>	<b>42</b>	<b>35.911</b>	<b>19.080</b>	<b>16.831</b>	<b>5.578</b>	<b>3.089</b>	<b>2.489</b>	<b>26.721</b>	<b>13.222</b>	<b>13.499</b>	
355	191	180	11	164	164	—	6.206	2.996	3.210	1.157	610	547	2.071	1.282	789	64
349	190	177	13	159	149	10	5.584	2.736	2.848	1.066	567	499	2.649	1.440	1.209	65
261	147	145	2	114	113	1	5.481	2.708	2.773	939	486	453	1.734	984	750	66
232	133	126	7	99	92	7	3.114	1.600	1.514	606	344	262	1.812	947	865	67
221	127	122	5	94	89	5	3.640	1.892	1.748	566	305	261	1.870	942	928	68
<b>1.418</b>	<b>788</b>	<b>750</b>	<b>38</b>	<b>630</b>	<b>607</b>	<b>23</b>	<b>24.025</b>	<b>11.932</b>	<b>12.093</b>	<b>4.334</b>	<b>2.312</b>	<b>2.022</b>	<b>10.136</b>	<b>5.595</b>	<b>4.541</b>	
411	229	227	2	182	178	4	6.805	3.371	3.434	1.552	834	718	4.777	2.575	2.202	69
328	173	168	5	155	151	4	5.063	2.482	2.581	1.009	535	474	2.856	1.611	1.245	70
2.238	1.170	1.112	58	1.068	998	70	44.421	24.137	20.284	9.122	4.928	4.194	21.082	9.693	11.389	71
739	415	396	19	324	304	20	11.705	6.174	5.531	2.500	1.335	1.165	7.610	3.703	3.907	72
<b>3.716</b>	<b>1.987</b>	<b>1.903</b>	<b>84</b>	<b>1.729</b>	<b>1.631</b>	<b>98</b>	<b>67.994</b>	<b>36.164</b>	<b>31.830</b>	<b>14.183</b>	<b>7.632</b>	<b>6.551</b>	<b>36.325</b>	<b>17.582</b>	<b>18.743</b>	
1.063	569	557	12	494	477	17	19.906	10.640	9.266	4.723	2.549	2.174	11.953	5.782	6.171	73
306	170	164	6	136	129	7	4.419	2.236	2.183	1.051	551	500	3.137	1.598	1.539	74
586	316	308	8	270	264	6	9.384	4.715	4.669	2.670	1.497	1.173	7.870	4.349	3.521	75
414	229	218	11	185	181	4	5.760	3.053	2.707	1.590	896	694	4.818	2.385	2.433	76
578	310	298	12	268	260	8	8.981	4.714	4.267	2.264	1.244	1.020	6.586	3.289	3.297	77
<b>2.947</b>	<b>1.594</b>	<b>1.545</b>	<b>49</b>	<b>1.353</b>	<b>1.311</b>	<b>42</b>	<b>48.450</b>	<b>25.358</b>	<b>23.092</b>	<b>12.298</b>	<b>6.737</b>	<b>5.561</b>	<b>34.364</b>	<b>17.403</b>	<b>16.961</b>	
263	151	149	2	112	109	3	3.282	1.567	1.715	867	470	397	1.509	897	612	78
493	277	272	5	216	208	8	6.344	3.029	3.315	1.503	807	696	3.113	1.755	1.358	79
<b>756</b>	<b>428</b>	<b>421</b>	<b>7</b>	<b>328</b>	<b>317</b>	<b>11</b>	<b>9.626</b>	<b>4.596</b>	<b>5.030</b>	<b>2.370</b>	<b>1.277</b>	<b>1.093</b>	<b>4.622</b>	<b>2.652</b>	<b>1.970</b>	
685	377	350	27	308	285	23	10.196	4.897	5.299	2.651	1.363	1.288	7.589	4.066	3.523	80
649	369	347	22	280	263	17	8.116	3.860	4.256	1.800	939	861	7.547	4.131	3.416	81
550	317	295	22	233	221	12	8.797	4.341	4.456	2.069	1.054	1.015	7.075	3.889	3.186	82
<b>1.884</b>	<b>1.063</b>	<b>992</b>	<b>71</b>	<b>821</b>	<b>769</b>	<b>52</b>	<b>27.109</b>	<b>13.098</b>	<b>14.011</b>	<b>6.520</b>	<b>3.356</b>	<b>3.164</b>	<b>22.211</b>	<b>12.086</b>	<b>10.125</b>	
451	249	243	6	202	199	3	8.291	4.224	4.067	2.021	1.036	985	2.204	1.048	1.156	83
348	181	175	6	167	166	1	5.016	2.463	2.553	1.506	786	720	2.462	1.379	1.083	84
603	320	307	13	283	275	8	12.797	6.476	6.321	3.182	1.660	1.522	4.853	2.597	2.256	85
284	156	156	—	128	124	4	4.322	2.241	2.081	1.298	699	599	1.371	695	676	86
481	255	241	14	226	214	12	8.918	4.690	4.228	1.400	767	633	5.281	2.574	2.707	87
840	449	426	23	391	383	8	16.988	8.797	8.191	3.145	1.670	1.475	5.414	2.784	2.630	88
221	122	119	3	99	97	2	3.347	1.644	1.703	710	356	354	1.376	822	554	89
246	138	132	6	108	103	5	4.387	2.171	2.216	1.046	542	504	2.652	1.421	1.231	90
363	188	183	5	175	167	8	6.022	3.020	3.002	1.224	632	592	3.353	1.758	1.595	91
<b>3.837</b>	<b>2.058</b>	<b>1.982</b>	<b>76</b>	<b>1.779</b>	<b>1.728</b>	<b>51</b>	<b>70.088</b>	<b>35.726</b>	<b>34.362</b>	<b>15.532</b>	<b>8.148</b>	<b>7.384</b>	<b>28.966</b>	<b>15.078</b>	<b>13.888</b>	
490	275	264	11	215	200	15	10.081	5.549	4.532	2.065	1.138	927	8.061	3.822	4.239	92
174	100	98	2	74	70	4	3.675	1.910	1.765	732	399	333	3.093	1.694	1.399	93
265	134	133	1	131	123	8	5.514	2.963	2.551	1.133	608	525	3.422	1.614	1.808	94
<b>929</b>	<b>509</b>	<b>495</b>	<b>14</b>	<b>420</b>	<b>393</b>	<b>27</b>	<b>19.270</b>	<b>10.422</b>	<b>8.848</b>	<b>3.930</b>	<b>2.145</b>	<b>1.785</b>	<b>14.576</b>	<b>7.130</b>	<b>7.446</b>	
<b>26.772</b>	<b>14.712</b>	<b>14.025</b>	<b>687</b>	<b>12.060</b>	<b>11.455</b>	<b>605</b>	<b>643.607</b>	<b>338.651</b>	<b>304.956</b>	<b>104.135</b>	<b>56.862</b>	<b>47.273</b>	<b>282.456</b>	<b>137.541</b>	<b>144.915</b>	

Segue Tav. 8. — Movimento naturale della popolazione. — Anno

N. d'ordine progressivo	COMUNI CAPILUOGHI DI PROVINCIA	POPO- LAZIONE RESIDENTE MEDIA 1941 (*)	MATRIMONI		NATI VIVI								
			TOTALE	DI CUI CIVILI	IN COMPLESSO	MASCHI				FEMMINE			
						TOTALE	le- gittimi	illegittimi		TOTALE	le- gittime	illegittime	
								rico- nosciuti	non rico- nosciuti e di filiazione ignota			rico- nosciute	non rico- nosciute e di filiazione ignota
1	2	3	4	5	6	7	8	9	10	11	12	13	14
1	Alessandria . . . . .	83.106	494	8	1.187	594	541	36	17	593	550	25	18
2	Aosta . . . . .	28.843	185	1	803	447	416	29	2	356	326	29	1
3	Asti . . . . .	50.068	234		628	341	322	17	2	287	267	15	5
4	Cuneo . . . . .	38.171	193	3	842	421	376	44	1	421	367	53	1
5	Novara . . . . .	67.017	273	6	1.038	509	458	15	36	529	473	28	28
6	Torino . . . . .	704.614	4.126	87	9.086	4.664	4.298	295	71	4.422	4.073	291	58
7	Vercelli . . . . .	41.114	191	1	687	371	350	15	6	316	301	11	4
	<b>PIEMONTE . . . . .</b>	<b>1.012.933</b>	<b>5.696</b>	<b>106</b>	<b>14.271</b>	<b>7.347</b>	<b>6.761</b>	<b>451</b>	<b>135</b>	<b>6.924</b>	<b>6.357</b>	<b>452</b>	<b>115</b>
8	Genova . . . . .	668.953	4.298	41	8.151	4.175	3.856	273	46	3.976	3.637	290	49
9	Imperia . . . . .	30.025	205	3	429	218	198	16	4	211	189	16	6
10	La Spezia . . . . .	117.846	892	4	2.045	1.068	1.004	60	4	977	919	56	2
11	Savona . . . . .	70.129	531	6	1.003	514	455	24	35	489	439	26	24
	<b>LIGURIA . . . . .</b>	<b>886.953</b>	<b>5.926</b>	<b>54</b>	<b>11.628</b>	<b>5.975</b>	<b>5.513</b>	<b>373</b>	<b>89</b>	<b>5.653</b>	<b>5.184</b>	<b>388</b>	<b>81</b>
12	Bergamo . . . . .	95.863	514	2	2.195	1.160	1.042	60	58	1.035	929	44	62
13	Brescia . . . . .	134.416	919	4	3.272	1.683	1.569	111	3	1.589	1.504	81	4
14	Como . . . . .	60.195	304	1	1.353	698	639	59		655	595	59	1
15	Cremona . . . . .	67.755	394	1	1.341	652	582	44	26	689	616	43	30
16	Mantova . . . . .	42.876	289	3	1.167	592	523	67	2	575	510	56	9
17	Milano . . . . .	1.243.593	8.028	144	18.154	9.334	8.508	718	108	8.820	8.090	634	96
18	Pavia . . . . .	60.234	265	—	1.193	667	606	61	—	526	483	42	1
19	Sondrio . . . . .	12.768	47	—	263	127	118	8	1	136	126	10	—
20	Varese . . . . .	51.572	226	2	990	516	489	23	4	474	447	22	5
	<b>LOMBARDIA . . . . .</b>	<b>1.769.272</b>	<b>10.986</b>	<b>157</b>	<b>29.928</b>	<b>15.429</b>	<b>14.076</b>	<b>1.151</b>	<b>202</b>	<b>14.499</b>	<b>13.300</b>	<b>991</b>	<b>208</b>
21	Bolzano . . . . .	62.109	465	9	1.743	940	835	101	4	803	716	82	5
22	Trento . . . . .	59.007	408	1	1.237	635	599	29	7	602	569	28	5
	<b>VENÈZIA TRIDENTINA . . . . .</b>	<b>121.116</b>	<b>873</b>	<b>10</b>	<b>2.980</b>	<b>1.575</b>	<b>1.434</b>	<b>130</b>	<b>11</b>	<b>1.405</b>	<b>1.285</b>	<b>110</b>	<b>10</b>
23	Belluno . . . . .	26.840	130	1	686	343	301	40	2	343	295	47	1
24	Padova . . . . .	149.617	1.217	9	3.294	1.699	1.529	143	27	1.595	1.434	143	18
25	Rovigo . . . . .	41.334	271	3	912	470	434	35	1	442	407	35	—
26	Treviso . . . . .	57.427	399	—	1.264	644	586	28	30	620	563	31	26
27	Udine . . . . .	67.565	575	2	1.683	905	721	182	2	778	631	147	7
28	Venezia . . . . .	284.972	2.245	30	5.515	2.842	2.695	78	69	2.673	2.528	84	61
29	Verona . . . . .	161.771	1.138	11	3.409	1.806	1.635	159	12	1.603	1.460	136	7
30	Vicenza . . . . .	71.704	534	1	1.404	689	661	22	6	715	683	26	6
	<b>VENETO . . . . .</b>	<b>861.230</b>	<b>6.509</b>	<b>57</b>	<b>18.167</b>	<b>9.398</b>	<b>8.562</b>	<b>687</b>	<b>149</b>	<b>8.769</b>	<b>8.001</b>	<b>649</b>	<b>119</b>
31	Fiume . . . . .	59.405	417	5	1.072	552	469	83	—	520	443	77	—
32	Gorizia . . . . .	48.983	350	1	989	517	444	68	5	472	408	60	4
33	Pola . . . . .	48.535	399	3	964	452	410	31	11	512	459	36	17
34	Trieste . . . . .	257.379	1.972	48	3.714	1.926	1.714	175	37	1.788	1.591	166	31
35	Zara . . . . .	22.859	173	2	779	406	385	11	10	373	349	17	7
	<b>VENÈZIA G. E ZARA . . . . .</b>	<b>437.161</b>	<b>3.311</b>	<b>59</b>	<b>7.518</b>	<b>3.853</b>	<b>3.422</b>	<b>368</b>	<b>63</b>	<b>3.665</b>	<b>3.250</b>	<b>356</b>	<b>59</b>
36	Bologna . . . . .	320.779	2.366	17	4.767	2.456	2.148	248	60	2.311	2.002	250	59
37	Ferrara . . . . .	126.481	1.004	12	2.291	1.198	1.038	160	—	1.093	934	159	—
38	Forlì . . . . .	71.981	439	11	1.191	620	582	30	8	571	543	19	9
39	Modena . . . . .	105.194	754	7	1.789	949	876	68	5	840	769	65	6
40	Parma . . . . .	78.731	545	10	1.774	904	811	90	3	870	778	83	9
41	Piacenza . . . . .	69.529	421	4	1.389	739	672	54	13	650	577	54	19
42	Ravenna . . . . .	83.615	460	22	1.129	579	559	16	4	550	531	16	3
43	Reggio nell'Emilia . . . . .	101.601	671	1	1.798	932	868	59	5	866	805	60	1
	<b>EMILIA . . . . .</b>	<b>957.911</b>	<b>6.660</b>	<b>84</b>	<b>16.128</b>	<b>8.377</b>	<b>7.554</b>	<b>725</b>	<b>98</b>	<b>7.751</b>	<b>6.939</b>	<b>706</b>	<b>106</b>
44	Apuania (2) . . . . .	113.194	991	7	2.381	1.212	1.175	36	1	1.169	1.134	31	4
45	Arezzo . . . . .	63.230	415	1	1.162	580	555	10	15	582	551	14	17
46	Firenze . . . . .	353.020	2.609	33	5.204	2.670	2.433	206	31	2.534	2.309	168	57
47	Grosseto . . . . .	29.235	221	5	632	314	302	9	3	318	301	14	3
48	Livorno . . . . .	134.017	1.063	8	2.346	1.220	1.169	44	7	1.126	1.056	55	15
49	Lucca . . . . .	84.580	607	2	1.463	741	706	3	32	722	686	2	34
50	Pisa . . . . .	77.796	627	4	1.553	815	767	31	17	738	705	21	12
51	Pistòia . . . . .	74.332	578	2	1.211	587	565	20	2	624	587	27	10
52	Siena . . . . .	49.499	318	2	705	348	329	13	6	357	332	17	8
	<b>TOSCANA . . . . .</b>	<b>978.903</b>	<b>7.429</b>	<b>64</b>	<b>16.657</b>	<b>8.487</b>	<b>8.001</b>	<b>372</b>	<b>114</b>	<b>8.170</b>	<b>7.661</b>	<b>34</b>	<b>160</b>

(\*) Cfr. la nota (a) a pag. 5.

(1) Cfr. la nota (\*) a pag. 6. — (2) Cfr. la nota (3) a pag. 6.

B) Comuni capiluoghi di provincia.

1941

IN COMPLESSO	NATI MORTI						MORTI (1)						ECCEDEZZA NATI VIVI			N. d'ordine progressivo		
	MASCHI			FEMMINE			IN COMPLESSO			DI CUI NEL 1° ANNO DI VITA			MF	M	F			
	TOTALE	le- gittimi	illegittimi e di filiazione ignota	TOTALE	le- gittime	illegittime e di filiazione ignota	M	F	F	M	F	M					F	
	15	16	17	18	19	20	21	22	23	24	25	26	27	28	29		30	31
38	28	25	3	10	9	1	1.227	643	584	85	47	38	—	40	—	49	9	1
15	7	7	—	8	8	—	458	280	178	69	48	21	—	345	—	167	178	2
30	9	8	1	21	21	—	712	371	341	42	26	16	—	84	—	30	54	3
23	16	14	2	7	6	1	625	331	294	106	63	43	—	217	—	90	127	4
30	15	15	—	15	13	2	1.120	626	494	71	44	27	—	82	—	117	35	5
261	127	114	13	134	119	15	9.608	4.980	4.628	747	405	342	—	522	—	316	206	6
25	11	10	1	14	13	1	718	376	342	46	25	21	—	31	—	5	26	7
<b>422</b>	<b>213</b>	<b>193</b>	<b>20</b>	<b>209</b>	<b>189</b>	<b>20</b>	<b>14.468</b>	<b>7.607</b>	<b>6.861</b>	<b>1.166</b>	<b>658</b>	<b>508</b>	—	<b>197</b>	—	<b>260</b>	<b>63</b>	
189	110	105	5	79	68	11	8.322	4.383	3.939	561	314	247	—	171	—	208	37	8
13	8	8	—	5	5	—	406	218	188	38	16	22	—	23	—	—	23	9
41	25	24	1	16	15	1	1.202	665	537	134	81	53	—	843	—	403	440	10
21	11	9	2	10	9	1	822	433	389	68	39	29	—	181	—	81	100	11
<b>264</b>	<b>154</b>	<b>146</b>	<b>8</b>	<b>110</b>	<b>97</b>	<b>13</b>	<b>10.752</b>	<b>5.699</b>	<b>5.053</b>	<b>801</b>	<b>450</b>	<b>351</b>	—	<b>876</b>	—	<b>276</b>	<b>600</b>	
81	46	43	3	35	32	3	1.764	885	879	331	189	142	—	431	—	275	156	12
87	48	46	2	39	38	1	2.559	1.355	1.204	380	202	178	—	713	—	328	385	13
45	28	26	2	17	14	3	1.145	628	517	113	59	54	—	208	—	70	138	14
43	24	23	1	19	17	2	1.308	691	617	109	63	46	—	33	—	39	72	15
43	19	17	2	24	23	1	929	500	429	138	76	62	—	238	—	92	146	16
376	182	158	24	194	174	20	13.341	6.985	6.356	1.497	866	631	—	4.813	—	2.349	2.464	17
50	35	35	—	15	14	1	995	532	463	91	53	38	—	198	—	135	63	18
8	7	4	3	1	1	—	186	93	93	22	11	11	—	77	—	34	43	19
30	17	15	2	13	13	—	774	429	345	85	49	36	—	216	—	87	129	20
<b>763</b>	<b>406</b>	<b>367</b>	<b>39</b>	<b>357</b>	<b>326</b>	<b>31</b>	<b>23.001</b>	<b>12.098</b>	<b>10.903</b>	<b>2.766</b>	<b>1.568</b>	<b>1.198</b>	—	<b>6.927</b>	—	<b>3.331</b>	<b>3.596</b>	
44	27	23	4	17	13	4	582	322	260	101	48	53	—	1.161	—	618	543	21
30	20	19	1	10	10	—	854	469	385	126	70	56	—	383	—	166	217	22
<b>74</b>	<b>47</b>	<b>42</b>	<b>5</b>	<b>27</b>	<b>23</b>	<b>4</b>	<b>1.436</b>	<b>791</b>	<b>645</b>	<b>227</b>	<b>118</b>	<b>109</b>	—	<b>1.544</b>	—	<b>784</b>	<b>760</b>	
29	19	17	2	10	8	2	518	287	231	53	26	27	—	168	—	56	112	23
90	51	44	7	39	34	5	2.200	1.122	1.078	310	163	147	—	1.094	—	577	517	24
36	20	18	2	16	14	2	633	341	292	96	57	39	—	279	—	129	150	25
39	22	19	3	17	16	1	881	498	383	87	57	30	—	383	—	146	237	26
45	20	17	3	25	20	5	1.478	841	637	154	94	60	—	205	—	64	141	27
104	65	58	7	39	36	3	3.782	1.982	1.800	472	278	194	—	1.733	—	860	873	28
102	54	47	7	48	46	2	2.460	1.311	1.149	348	203	145	—	949	—	495	454	29
36	24	24	—	12	12	—	1.124	592	532	115	70	45	—	280	—	97	183	30
<b>481</b>	<b>275</b>	<b>244</b>	<b>31</b>	<b>206</b>	<b>186</b>	<b>20</b>	<b>13.076</b>	<b>6.974</b>	<b>6.102</b>	<b>1.635</b>	<b>948</b>	<b>687</b>	—	<b>5.091</b>	—	<b>2.424</b>	<b>2.667</b>	
41	19	15	4	22	18	4	831	467	364	91	50	41	—	241	—	85	156	31
36	13	9	4	23	16	7	1.000	585	415	77	48	29	—	11	—	68	57	32
34	19	19	—	15	14	1	888	482	406	134	71	63	—	76	—	30	106	33
100	62	52	10	38	35	3	3.868	2.047	1.821	331	197	134	—	154	—	121	33	34
17	9	8	1	8	7	1	475	248	227	78	47	31	—	304	—	158	146	35
<b>228</b>	<b>122</b>	<b>103</b>	<b>19</b>	<b>106</b>	<b>90</b>	<b>16</b>	<b>7.062</b>	<b>3.829</b>	<b>3.233</b>	<b>711</b>	<b>413</b>	<b>298</b>	—	<b>456</b>	—	<b>24</b>	<b>432</b>	
99	53	49	4	46	41	5	4.505	2.336	2.169	348	196	152	—	262	—	120	142	36
54	32	30	2	22	20	2	1.698	859	839	199	119	80	—	593	—	339	254	37
33	20	17	3	13	13	—	895	456	439	81	49	32	—	296	—	164	132	38
51	22	20	2	29	25	4	1.430	727	703	144	81	63	—	359	—	222	137	39
54	35	30	5	19	18	1	1.348	729	619	96	56	40	—	426	—	175	251	40
38	19	16	3	19	17	2	1.034	551	483	121	67	54	—	355	—	188	167	41
18	5	5	—	13	11	2	941	544	397	63	40	23	—	188	—	35	153	42
45	24	24	—	21	20	1	1.343	707	636	166	93	73	—	455	—	225	230	43
<b>392</b>	<b>210</b>	<b>191</b>	<b>19</b>	<b>182</b>	<b>165</b>	<b>17</b>	<b>13.194</b>	<b>6.909</b>	<b>6.285</b>	<b>1.218</b>	<b>701</b>	<b>517</b>	—	<b>2.934</b>	—	<b>1.468</b>	<b>1.466</b>	
66	39	34	5	27	25	2	1.395	762	633	194	105	89	—	986	—	450	536	44
26	17	15	2	9	9	—	918	499	419	86	49	37	—	244	—	81	163	45
120	64	55	9	56	47	9	5.087	2.664	2.423	357	201	156	—	117	—	6	111	46
31	20	17	3	11	11	—	350	191	159	44	23	21	—	282	—	123	159	47
58	33	31	2	25	25	—	2.021	1.069	952	177	104	73	—	325	—	151	174	48
44	25	24	1	19	16	3	1.389	691	698	109	58	51	—	74	—	50	24	49
47	29	26	3	18	16	2	1.225	617	608	97	51	46	—	328	—	198	130	50
24	17	16	1	7	7	—	1.093	574	519	102	52	50	—	118	—	13	105	51
19	7	7	—	12	12	—	1.172	613	559	64	36	28	—	467	—	265	202	52
<b>435</b>	<b>251</b>	<b>225</b>	<b>26</b>	<b>184</b>	<b>168</b>	<b>16</b>	<b>14.650</b>	<b>7.680</b>	<b>6.970</b>	<b>1.230</b>	<b>679</b>	<b>551</b>	—	<b>2.007</b>	—	<b>807</b>	<b>1.200</b>	

Segue Tav. 8. — Movimento naturale della popolazione. —  
Segue Anno

N. d'ordine progressivo	COMUNI CAPILUOGHI DI PROVINCIA	POPOLAZIONE RESIDENTE MEDIA 1941 (*)	MATRIMONI		NATI VIVI								
			TOTALE	DI CUI CIVILI	IN COMPLESSO	MASCHI				FEMMINE			
						TOTALE	le-gittimi	illegittimi		TOTALE	le-gittime	illegittime	
								rico-nosciuti	non rico-nosciuti e di filiazione ignota			rico-nosciute	non rico-nosciute e di filiazione ignota
1	2	3	4	5	6	7	8	9	10	11	12	13	14
53	Ancona . . . . .	93.248	643	14	1.714	887	832	25	30	827	787	11	29
54	Ascoli Piceno . . . . .	41.613	221	4	929	524	487	13	24	405	380	10	15
55	Macerata . . . . .	28.648	144	1	529	276	266	6	4	253	236	9	8
56	Pesaro . . . . .	47.201	322	1	822	435	413	14	8	387	379	6	2
	MARCHE . . . . .	<b>210.710</b>	<b>1.330</b>	<b>20</b>	<b>3.994</b>	<b>2.122</b>	<b>1.998</b>	<b>58</b>	<b>66</b>	<b>1.872</b>	<b>1.782</b>	<b>36</b>	<b>54</b>
57	Perugia . . . . .	87.881	515	3	1.734	931	876	36	19	803	758	34	11
58	Terni . . . . .	76.776	514	3	1.569	808	760	41	7	761	710	40	11
	UMBRIA . . . . .	<b>164.657</b>	<b>1.029</b>	<b>6</b>	<b>3.303</b>	<b>1.739</b>	<b>1.636</b>	<b>77</b>	<b>26</b>	<b>1.564</b>	<b>1.468</b>	<b>74</b>	<b>22</b>
59	Frosinone . . . . .	20.437	117	1	464	230	220	6	4	234	223	7	4
60	Littoria (2) . . . . .	25.286	118	—	930	500	485	13	2	430	419	9	2
61	Rieti . . . . .	37.581	222	1	822	431	416	14	1	391	374	14	3
62	Roma . . . . .	1.366.654	9.973	79	29.753	15.388	14.024	1.033	331	14.365	13.071	982	312
63	Viterbo . . . . .	38.006	211	—	678	367	349	7	11	311	290	1	20
	LAZIO . . . . .	<b>1.487.964</b>	<b>10.641</b>	<b>81</b>	<b>32.647</b>	<b>16.916</b>	<b>15.494</b>	<b>1.073</b>	<b>349</b>	<b>15.731</b>	<b>14.377</b>	<b>1.013</b>	<b>341</b>
64	Campobasso . . . . .	32.087	176	1	693	327	319	8	—	366	358	7	1
65	Chieti . . . . .	34.534	224	4	884	445	394	30	21	439	396	20	23
66	L'Aquila . . . . .	56.386	334	—	1.226	623	590	25	8	603	559	31	13
67	Pescara . . . . .	61.207	464	6	1.362	720	663	28	29	642	584	30	28
68	Teramo . . . . .	35.666	234	—	796	429	382	46	1	367	333	33	1
	ABRUZZI E MOLISE . . . . .	<b>219.880</b>	<b>1.432</b>	<b>11</b>	<b>4.961</b>	<b>2.544</b>	<b>2.348</b>	<b>137</b>	<b>59</b>	<b>2.417</b>	<b>2.230</b>	<b>121</b>	<b>66</b>
69	Avellino . . . . .	33.157	215	1	945	495	445	20	30	450	408	11	31
70	Benevento . . . . .	41.962	248	1	1.011	512	484	10	18	499	472	11	16
71	Napoli . . . . .	930.255	7.956	1.205	23.467	12.175	11.222	435	518	11.292	10.415	396	481
72	Salerno . . . . .	76.398	477	13	1.977	1.029	950	37	42	948	882	23	43
	CAMPANIA . . . . .	<b>1.081.772</b>	<b>8.896</b>	<b>1.220</b>	<b>27.400</b>	<b>14.211</b>	<b>13.101</b>	<b>502</b>	<b>608</b>	<b>13.189</b>	<b>12.177</b>	<b>441</b>	<b>571</b>
73	Bari . . . . .	223.952	1.626	8	6.560	3.386	3.204	127	55	3.174	3.006	104	64
74	Brindisi . . . . .	45.550	401	1	1.096	577	527	45	5	519	489	25	5
75	Foggia . . . . .	75.183	459	1	2.279	1.172	1.103	48	21	1.107	1.051	35	21
76	Lecce . . . . .	54.041	338	—	1.248	654	598	28	28	594	537	26	31
77	Taranto . . . . .	137.480	1.114	—	4.017	2.026	1.924	74	28	1.991	1.887	74	30
	PUGLIE . . . . .	<b>536.206</b>	<b>3.938</b>	<b>10</b>	<b>15.200</b>	<b>7.815</b>	<b>7.356</b>	<b>322</b>	<b>137</b>	<b>7.385</b>	<b>6.970</b>	<b>264</b>	<b>151</b>
78	Matera . . . . .	24.848	89	2	739	371	354	10	7	368	354	7	7
79	Potenza . . . . .	27.454	103	4	785	392	364	12	16	393	368	5	20
	LUCANIA . . . . .	<b>52.302</b>	<b>192</b>	<b>6</b>	<b>1.524</b>	<b>763</b>	<b>718</b>	<b>22</b>	<b>23</b>	<b>761</b>	<b>722</b>	<b>12</b>	<b>27</b>
80	Catanzaro . . . . .	49.189	420	2	1.443	739	659	53	27	704	635	38	31
81	Cosenza . . . . .	44.356	288	—	1.271	642	561	53	28	629	535	39	55
82	Reggio di Calabria . . . . .	128.529	751	11	3.098	1.564	1.441	59	64	1.534	1.410	60	64
	CALABRIE . . . . .	<b>222.074</b>	<b>1.459</b>	<b>13</b>	<b>5.812</b>	<b>2.945</b>	<b>2.661</b>	<b>165</b>	<b>119</b>	<b>2.867</b>	<b>2.580</b>	<b>137</b>	<b>150</b>
83	Agrigento . . . . .	35.236	189	1	933	458	442	5	11	475	460	4	11
84	Caltanissetta . . . . .	50.564	317	2	1.407	715	694	15	6	692	670	14	8
85	Catania . . . . .	259.010	1.899	—	6.653	3.389	3.183	142	64	3.264	3.027	148	89
86	Enna . . . . .	25.088	153	2	594	322	310	5	7	272	265	5	2
87	Messina . . . . .	204.719	1.423	6	4.585	2.340	2.160	83	97	2.245	2.066	76	103
88	Palermo . . . . .	437.496	3.389	4	10.845	5.502	5.246	173	83	5.343	5.074	192	77
89	Ragusa . . . . .	50.804	143	1	868	426	417	6	3	442	436	2	4
90	Siracusa . . . . .	56.880	482	1	1.338	684	669	14	1	654	631	23	—
91	Trapani . . . . .	78.777	691	1	1.890	937	900	31	6	953	919	26	8
	SICILIA . . . . .	<b>1.198.574</b>	<b>8.686</b>	<b>18</b>	<b>29.113</b>	<b>14.773</b>	<b>14.021</b>	<b>474</b>	<b>278</b>	<b>14.340</b>	<b>13.548</b>	<b>490</b>	<b>302</b>
92	Cagliari . . . . .	119.929	1.066	—	3.631	1.855	1.710	131	14	1.776	1.632	121	23
93	Nuoro . . . . .	13.371	81	—	416	221	214	7	—	195	194	1	—
94	Sassari . . . . .	61.122	526	—	1.713	886	814	39	33	827	779	22	26
	SARDEGNA . . . . .	<b>194.422</b>	<b>1.673</b>	<b>—</b>	<b>5.760</b>	<b>2.962</b>	<b>2.738</b>	<b>177</b>	<b>47</b>	<b>2.798</b>	<b>2.605</b>	<b>144</b>	<b>49</b>
	ITALIA . . . . .	<b>12.394.040</b>	<b>86.666</b>	<b>1.976</b>	<b>246.991</b>	<b>127.231</b>	<b>117.394</b>	<b>7.264</b>	<b>2.573</b>	<b>119.760</b>	<b>110.436</b>	<b>6.733</b>	<b>2.591</b>

(\*) Cfr. la nota (a) a pag. 5.

(1) Cfr. la nota (\*) a pag. 6. (2) Cfr. la nota (3) a pag. 7.

B) Comuni capiluoghi di provincia.  
1941

IN COMPLESSO	NATI MORTI						MORTI (1)						ECCEDENZA NATI VIVI			N. d'ordine progressivo
	MASCHI			FEMMINE			IN COMPLESSO			DI CUI NEL 1° ANNO DI VITA			M F	M	F	
	TOTALE	le- gittimi	illegittimi e di filiazione ignota	TOTALE	le- gittime	illegittime e di filiazione ignota	M F	M	F	M F	M	F				
15	16	17	18	19	20	21	22	23	24	25	26	27	28	29	30	31
35	19	17	2	16	13	3	1.196	641	555	126	78	48	518	246	272	53
27	11	10	1	16	15	1	549	296	253	67	36	31	380	228	152	54
18	11	8	3	7	7	—	444	230	214	45	21	24	85	46	39	55
23	14	14	—	9	8	1	626	330	296	50	31	19	196	105	91	56
<b>103</b>	<b>55</b>	<b>49</b>	<b>6</b>	<b>48</b>	<b>43</b>	<b>5</b>	<b>2.815</b>	<b>1.497</b>	<b>1.318</b>	<b>288</b>	<b>166</b>	<b>122</b>	<b>1.179</b>	<b>625</b>	<b>554</b>	
93	49	47	2	44	43	1	1.267	702	565	140	87	53	467	229	238	57
33	19	19	—	14	14	—	844	439	405	111	47	64	725	369	356	58
<b>126</b>	<b>68</b>	<b>66</b>	<b>2</b>	<b>58</b>	<b>57</b>	<b>1</b>	<b>2.111</b>	<b>1.141</b>	<b>970</b>	<b>251</b>	<b>134</b>	<b>117</b>	<b>1.192</b>	<b>598</b>	<b>594</b>	
19	11	10	1	8	8	—	277	153	124	66	32	34	187	77	110	59
21	12	12	—	9	9	—	180	105	75	69	42	27	750	395	355	60
33	19	19	—	14	14	—	536	294	242	65	39	26	286	137	149	61
608	343	288	55	265	236	29	14.838	7.854	6.984	2.286	1.291	995	14.915	7.534	7.381	62
19	8	8	—	11	9	2	671	341	330	70	47	23	7	26	19	63
<b>700</b>	<b>393</b>	<b>337</b>	<b>56</b>	<b>307</b>	<b>276</b>	<b>31</b>	<b>16.502</b>	<b>8.747</b>	<b>7.755</b>	<b>2.556</b>	<b>1.451</b>	<b>1.105</b>	<b>16.145</b>	<b>8.169</b>	<b>7.976</b>	
29	13	13	—	16	15	1	380	197	183	66	33	33	313	130	183	64
41	25	22	3	16	13	3	616	352	264	104	60	44	268	93	175	65
45	31	27	4	14	12	2	979	506	473	155	81	74	247	117	130	66
81	46	42	4	35	33	2	683	350	333	101	64	37	679	370	309	67
41	23	19	4	18	17	1	765	420	345	68	29	39	31	9	22	68
<b>237</b>	<b>138</b>	<b>123</b>	<b>15</b>	<b>99</b>	<b>90</b>	<b>9</b>	<b>3.423</b>	<b>1.825</b>	<b>1.598</b>	<b>494</b>	<b>267</b>	<b>227</b>	<b>1.538</b>	<b>719</b>	<b>819</b>	
32	19	18	1	13	10	3	532	274	258	132	60	72	413	221	192	69
43	20	18	2	23	22	1	565	270	295	144	76	68	446	242	204	70
927	522	467	55	405	342	63	18.778	9.876	8.897	3.500	1.931	1.569	4.694	2.299	2.395	71
90	64	59	5	26	25	1	1.053	553	500	245	145	100	924	476	448	72
<b>1.092</b>	<b>625</b>	<b>562</b>	<b>63</b>	<b>467</b>	<b>399</b>	<b>68</b>	<b>20.923</b>	<b>10.973</b>	<b>9.950</b>	<b>4.021</b>	<b>2.212</b>	<b>1.809</b>	<b>6.477</b>	<b>3.238</b>	<b>3.239</b>	
200	107	94	13	93	91	2	3.967	2.275	1.692	953	545	408	2.593	1.111	1.482	73
54	28	24	4	26	25	1	713	391	322	163	88	75	383	186	197	74
106	58	57	1	48	45	3	1.036	582	454	264	148	116	1.243	590	653	75
61	32	29	3	29	26	3	1.056	576	480	165	100	65	192	78	114	76
141	75	73	2	66	62	4	2.133	1.171	962	713	389	324	1.884	855	1.029	77
<b>562</b>	<b>300</b>	<b>277</b>	<b>23</b>	<b>262</b>	<b>249</b>	<b>13</b>	<b>8.905</b>	<b>4.995</b>	<b>3.910</b>	<b>2.258</b>	<b>1.270</b>	<b>988</b>	<b>6.295</b>	<b>2.820</b>	<b>3.475</b>	
49	30	26	4	19	16	3	509	244	265	152	72	80	230	127	103	78
62	35	31	4	27	23	4	432	233	199	112	66	46	353	159	194	79
<b>111</b>	<b>65</b>	<b>57</b>	<b>8</b>	<b>46</b>	<b>39</b>	<b>7</b>	<b>941</b>	<b>477</b>	<b>464</b>	<b>264</b>	<b>138</b>	<b>126</b>	<b>583</b>	<b>286</b>	<b>297</b>	
94	58	49	9	36	31	5	936	487	449	330	161	169	507	252	255	80
64	45	37	8	19	17	2	784	405	379	176	87	89	487	237	250	81
107	62	57	5	45	42	3	1.844	910	934	498	247	251	1.254	654	600	82
<b>265</b>	<b>165</b>	<b>143</b>	<b>22</b>	<b>100</b>	<b>90</b>	<b>10</b>	<b>3.564</b>	<b>1.802</b>	<b>1.762</b>	<b>1.004</b>	<b>495</b>	<b>509</b>	<b>2.248</b>	<b>1.143</b>	<b>1.105</b>	
44	23	20	3	21	20	1	758	376	382	182	85	97	175	82	93	83
68	38	37	1	30	30	—	883	455	428	215	120	95	524	260	264	84
230	127	117	10	103	96	7	4.108	2.090	2.018	1.053	528	525	2.545	1.299	1.246	85
27	16	16	—	11	11	—	359	193	166	79	43	36	235	129	106	86
138	78	71	7	60	56	4	2.785	1.444	1.341	602	320	282	1.800	896	904	87
336	189	180	9	147	130	17	7.221	3.756	3.465	1.304	684	620	3.624	1.746	1.878	88
26	12	10	2	14	14	—	632	336	296	115	63	52	236	90	146	89
31	16	16	—	15	14	1	827	441	386	178	99	79	511	243	268	90
67	30	29	1	37	36	1	1.129	582	547	278	133	145	761	355	406	91
<b>967</b>	<b>529</b>	<b>496</b>	<b>33</b>	<b>438</b>	<b>407</b>	<b>31</b>	<b>18.702</b>	<b>9.673</b>	<b>9.029</b>	<b>4.006</b>	<b>2.075</b>	<b>1.931</b>	<b>10.411</b>	<b>5.100</b>	<b>5.311</b>	
126	70	62	8	56	50	6	2.286	1.251	1.035	435	226	209	1.345	604	741	92
22	11	11	—	11	10	1	273	143	130	41	18	23	143	78	65	93
72	33	30	3	39	36	3	1.243	684	559	261	144	117	470	202	268	94
<b>220</b>	<b>114</b>	<b>103</b>	<b>11</b>	<b>106</b>	<b>96</b>	<b>10</b>	<b>3.802</b>	<b>2.078</b>	<b>1.724</b>	<b>737</b>	<b>388</b>	<b>349</b>	<b>1.958</b>	<b>884</b>	<b>1.074</b>	
<b>7.442</b>	<b>4.130</b>	<b>3.724</b>	<b>406</b>	<b>3.312</b>	<b>2.990</b>	<b>322</b>	<b>179.327</b>	<b>94.795</b>	<b>84.532</b>	<b>25.633</b>	<b>14.131</b>	<b>11.502</b>	<b>67.664</b>	<b>32.436</b>	<b>35.228</b>	

Segue Tav. 8. — Movimento naturale della popolazione. — Anno

N. d'ordine progressivo	COMUNI CAPILUOGHI DI PROVINCIA	POPO- LAZIONE RESIDENTE MEDIA 1942 (*)	MATRIMONI		NATI VIVI								
			TOTALE	DI CUI CIVILI	IN COMPLESSO	MASCHI				FEMMINE			
						TOTALE	le- gittimi	illegittimi		TOTALE	le- gittime	illegittime	
								rico- nosciuti	non rico- nosciuti e di filiazione ignota			rico- nosciute	non rico- nosciute e di filiazione ignota
1	2	3	4	5	6	7	8	9	10	11	12	13	14
1	Alessandria . . . . .	83.603	496	1	1.077	559	516	26	17	518	480	17	21
2	Aosta . . . . .	29.837	161	1	771	388	349	39	—	383	348	35	—
3	Asti . . . . .	50.215	290	5	641	318	304	12	2	323	309	11	3
4	Cuneo . . . . .	38.506	214	—	842	458	416	41	1	384	332	49	3
5	Novara . . . . .	67.357	355	—	1.001	526	478	22	26	475	430	16	29
6	Torino . . . . .	706.621	3.913	67	8.156	4.168	3.853	260	55	3.988	3.684	252	52
7	Vercelli . . . . .	40.986	232	2	653	348	321	16	11	305	281	10	14
	<b>PIEMONTE . . . . .</b>	<b>1.017.125</b>	<b>5.661</b>	<b>76</b>	<b>13.141</b>	<b>6.765</b>	<b>6.237</b>	<b>416</b>	<b>112</b>	<b>6.376</b>	<b>5.864</b>	<b>390</b>	<b>122</b>
8	Genova . . . . .	669.216	4.565	31	7.150	3.613	3.352	220	41	3.537	3.275	212	50
9	Imperia . . . . .	29.951	186	—	451	244	230	12	2	207	198	8	1
10	Le Spezia . . . . .	118.648	793	4	2.014	1.021	969	43	9	993	944	37	12
11	Savona . . . . .	70.341	481	7	931	477	441	13	23	454	414	22	18
	<b>LIGURIA . . . . .</b>	<b>888.156</b>	<b>6.025</b>	<b>42</b>	<b>10.546</b>	<b>5.355</b>	<b>4.992</b>	<b>288</b>	<b>75</b>	<b>5.191</b>	<b>4.831</b>	<b>279</b>	<b>81</b>
12	Bergamo . . . . .	96.809	587	2	2.210	1.159	1.065	45	49	1.051	961	45	45
13	Brescia . . . . .	135.907	881	2	3.110	1.594	1.504	85	5	1.516	1.417	93	6
14	Como . . . . .	60.534	325	2	1.384	728	676	52	—	656	609	46	1
15	Cremona . . . . .	68.166	380	—	1.205	615	557	25	33	590	530	38	22
16	Mantova . . . . .	43.107	279	1	1.049	544	494	47	3	505	448	56	1
17	Milano . . . . .	1.250.021	8.453	119	16.231	8.365	7.628	638	99	7.866	7.171	604	91
18	Pavia . . . . .	60.985	313	—	1.130	586	543	40	3	544	501	43	—
19	Sondrio . . . . .	12.931	63	—	268	123	119	3	1	145	141	3	1
20	Varese . . . . .	52.551	274	2	947	494	471	21	2	453	420	28	5
	<b>LOMBARDIA . . . . .</b>	<b>1.781.011</b>	<b>11.555</b>	<b>128</b>	<b>27.534</b>	<b>14.208</b>	<b>13.057</b>	<b>956</b>	<b>195</b>	<b>13.326</b>	<b>12.198</b>	<b>956</b>	<b>172</b>
21	Bolzano . . . . .	64.912	433	10	1.761	932	853	74	5	829	738	85	6
22	Trento . . . . .	59.498	444	—	1.309	699	666	31	2	610	592	13	5
	<b>VENEZIA TRIDENTINA . . . . .</b>	<b>124.410</b>	<b>877</b>	<b>10</b>	<b>3.070</b>	<b>1.631</b>	<b>1.519</b>	<b>105</b>	<b>7</b>	<b>1.439</b>	<b>1.330</b>	<b>98</b>	<b>11</b>
23	Belluno . . . . .	27.286	187	—	617	292	255	33	4	325	305	20	—
24	Padova . . . . .	151.192	1.119	5	3.352	1.748	1.617	109	22	1.604	1.469	115	20
25	Rovigo . . . . .	41.607	276	2	994	498	455	43	—	496	463	31	2
26	Treviso . . . . .	57.867	417	—	1.333	702	650	25	27	631	573	33	25
27	Udine . . . . .	67.785	591	1	1.710	846	691	155	—	864	719	145	—
28	Venezia . . . . .	286.559	2.089	18	5.604	2.989	2.840	91	58	2.615	2.483	74	58
29	Verona . . . . .	164.362	1.192	4	3.482	1.800	1.643	151	6	1.682	1.541	131	10
30	Vicenza . . . . .	72.418	532	2	1.441	738	697	32	9	703	670	25	8
	<b>VENETO . . . . .</b>	<b>869.076</b>	<b>6.403</b>	<b>32</b>	<b>18.533</b>	<b>9.613</b>	<b>8.848</b>	<b>639</b>	<b>126</b>	<b>8.920</b>	<b>8.223</b>	<b>574</b>	<b>123</b>
31	Fiume . . . . .	60.089	470	2	1.174	623	521	101	1	551	480	70	1
32	Gorizia . . . . .	49.030	319	3	901	478	406	59	13	423	361	52	10
33	Pola . . . . .	48.824	320	1	941	480	421	45	14	461	412	39	10
34	Trieste . . . . .	256.927	1.757	39	3.266	1.624	1.441	150	33	1.642	1.457	152	33
35	Zara . . . . .	23.801	169	2	911	458	418	35	5	453	421	27	5
	<b>VENEZIA G. E ZARA . . . . .</b>	<b>438.671</b>	<b>3.035</b>	<b>47</b>	<b>7.193</b>	<b>3.663</b>	<b>3.207</b>	<b>390</b>	<b>66</b>	<b>3.530</b>	<b>3.131</b>	<b>340</b>	<b>59</b>
36	Bologna . . . . .	323.867	2.271	23	4.576	2.324	2.042	221	61	2.252	1.983	211	58
37	Ferrara . . . . .	128.126	900	2	2.221	1.149	995	154	—	1.072	910	162	—
38	Forlì . . . . .	72.778	447	8	1.202	631	601	26	4	571	543	22	6
39	Modena . . . . .	106.358	775	2	1.761	965	888	68	9	796	737	53	6
40	Parma . . . . .	79.963	506	4	1.713	899	832	61	6	814	746	60	8
41	Piacenza . . . . .	70.528	476	—	1.345	707	644	50	13	638	586	38	14
42	Ravenna . . . . .	84.051	447	29	1.090	555	527	21	7	535	514	21	—
43	Reggio nell'Emilia . . . . .	102.990	709	8	1.737	900	848	48	4	837	790	44	3
	<b>EMILIA . . . . .</b>	<b>968.661</b>	<b>6.531</b>	<b>76</b>	<b>15.645</b>	<b>8.130</b>	<b>7.377</b>	<b>649</b>	<b>104</b>	<b>7.515</b>	<b>6.809</b>	<b>611</b>	<b>95</b>
44	Apuania (2) . . . . .	114.729	807	4	2.151	1.121	1.093	28	—	1.030	1.001	28	1
45	Arezzo . . . . .	63.221	425	—	1.098	581	555	11	15	517	490	10	17
46	Firenze . . . . .	355.678	2.461	28	4.686	2.410	2.191	169	50	2.276	2.071	147	58
47	Grosseto . . . . .	30.062	215	1	684	362	337	21	4	322	306	14	2
48	Livorno . . . . .	134.808	1.032	8	2.274	1.172	1.103	62	7	1.102	1.043	52	7
49	Lucca . . . . .	84.685	571	1	1.395	704	667	4	33	691	650	6	35
50	Pisa . . . . .	78.382	536	4	1.593	828	781	35	12	765	720	30	15
51	Pistoia . . . . .	74.633	519	1	1.236	649	615	25	9	587	556	23	8
52	Siena . . . . .	49.191	324	—	682	376	343	15	18	306	285	11	10
	<b>TOSCANA . . . . .</b>	<b>985.389</b>	<b>6.890</b>	<b>47</b>	<b>15.799</b>	<b>8.203</b>	<b>7.685</b>	<b>370</b>	<b>148</b>	<b>7.596</b>	<b>7.122</b>	<b>321</b>	<b>153</b>

(\*) Cfr. la nota (a) a pag. 5.

(1) Cfr. la nota (\*) a pag. 6. — (2) Cfr. la nota (3) a pag. 6.

B) Comuni capiluoghi di provincia.  
1942

NATI MORTI							MORTI (1)						ECCEDENZIA NATI VIVI			N. d'ordine progressivo			
IN COMPLESSO	MASCHI			FEMMINE			IN COMPLESSO			DI CUI NEL 1° ANNO DI VITA			M F	M	F				
	TOTALE	le-gittimi	illegittimi e di filiazione ignota	TOTALE	le-gittime	illegittime e di filiazione ignota	M F	M	F	M F	M	F							
15	16	17	18	19	20	21	22	23	24	25	26	27	28	29	30		31		
28	9	8	1	19	17	2	1.344	711	633	78	38	40	—	267	—	152	—	115	1
15	10	10	—	5	4	—	483	272	211	106	62	44	—	288	—	116	—	172	2
30	22	20	2	8	8	—	685	364	321	36	16	20	—	44	—	46	—	2	3
17	11	9	2	6	5	1	713	370	343	113	65	48	—	129	—	88	—	41	4
25	16	13	3	9	9	—	1.269	695	574	89	56	33	—	268	—	169	—	99	5
190	101	94	7	89	78	11	10.388	5.513	4.875	749	423	326	—	2.232	—	1.345	—	887	6
11	6	5	1	5	5	—	767	431	336	50	31	19	—	114	—	83	—	31	7
<b>316</b>	<b>175</b>	<b>159</b>	<b>16</b>	<b>141</b>	<b>126</b>	<b>15</b>	<b>15.649</b>	<b>8.356</b>	<b>7.293</b>	<b>1.221</b>	<b>691</b>	<b>530</b>	—	<b>2.508</b>	—	<b>1.591</b>	—	<b>917</b>	
184	95	82	13	89	83	6	10.005	5.475	4.530	565	315	250	—	2.855	—	1.862	—	993	8
8	2	2	—	6	6	—	436	243	193	31	20	11	—	15	—	1	—	14	9
33	19	17	2	14	13	1	1.327	735	592	152	89	63	—	687	—	286	—	401	10
19	11	11	—	8	8	—	915	489	426	59	34	25	—	16	—	12	—	28	11
<b>244</b>	<b>127</b>	<b>112</b>	<b>15</b>	<b>117</b>	<b>110</b>	<b>7</b>	<b>12.683</b>	<b>6.942</b>	<b>5.741</b>	<b>807</b>	<b>458</b>	<b>349</b>	—	<b>2.137</b>	—	<b>1.587</b>	—	<b>550</b>	
84	44	43	1	40	34	6	2.090	1.096	994	283	180	103	—	120	—	63	—	57	12
88	50	47	3	38	36	2	2.764	1.556	1.208	336	192	144	—	346	—	38	—	308	13
59	30	26	4	29	25	4	1.377	776	601	136	76	60	—	7	—	48	—	55	14
23	13	12	1	10	9	1	1.214	609	605	97	55	42	—	9	—	6	—	6	15
31	17	15	2	14	12	2	823	421	402	115	68	47	—	226	—	123	—	103	16
307	148	133	15	159	136	23	13.330	7.135	6.195	1.289	729	560	—	2.901	—	1.230	—	1.671	17
37	19	18	1	18	18	—	1.093	618	475	106	71	35	—	37	—	32	—	69	18
11	8	8	—	3	2	1	230	149	81	16	9	7	—	38	—	26	—	64	19
32	15	15	—	17	17	—	864	512	352	81	52	29	—	83	—	18	—	101	20
<b>672</b>	<b>344</b>	<b>317</b>	<b>27</b>	<b>328</b>	<b>289</b>	<b>39</b>	<b>23.785</b>	<b>12.872</b>	<b>10.913</b>	<b>2.459</b>	<b>1.432</b>	<b>1.027</b>	—	<b>3.749</b>	—	<b>1.336</b>	—	<b>2.413</b>	
27	20	19	1	7	7	—	613	344	269	122	76	46	—	1.148	—	588	—	560	21
40	20	18	2	20	19	1	931	495	436	163	94	69	—	378	—	204	—	174	22
<b>67</b>	<b>40</b>	<b>37</b>	<b>3</b>	<b>27</b>	<b>26</b>	<b>1</b>	<b>1.544</b>	<b>839</b>	<b>705</b>	<b>285</b>	<b>170</b>	<b>115</b>	—	<b>1.526</b>	—	<b>792</b>	—	<b>734</b>	
22	13	13	—	9	9	—	508	276	232	57	32	25	—	109	—	16	—	93	23
81	47	45	2	34	31	3	2.348	1.241	1.107	352	193	159	—	1.004	—	507	—	497	24
33	16	16	—	17	17	—	731	421	310	95	53	42	—	263	—	77	—	186	25
29	13	13	—	16	13	3	1.035	577	458	111	58	53	—	298	—	125	—	173	26
51	25	19	6	26	23	3	1.667	948	719	188	103	85	—	43	—	102	—	145	27
71	40	38	2	31	30	1	4.061	2.235	1.826	447	245	202	—	1.543	—	754	—	789	28
97	49	43	6	48	45	3	2.469	1.347	1.122	293	177	116	—	1.013	—	453	—	560	29
28	18	17	1	10	8	2	1.078	578	500	100	61	39	—	363	—	160	—	203	30
<b>412</b>	<b>221</b>	<b>204</b>	<b>17</b>	<b>191</b>	<b>176</b>	<b>15</b>	<b>13.897</b>	<b>7.623</b>	<b>6.274</b>	<b>1.643</b>	<b>922</b>	<b>721</b>	—	<b>4.636</b>	—	<b>1.990</b>	—	<b>2.646</b>	
33	19	14	5	14	9	5	957	524	433	141	76	65	—	217	—	99	—	118	31
25	16	16	—	9	5	4	1.060	631	429	90	41	49	—	159	—	153	—	6	32
32	21	17	4	11	11	—	868	493	375	110	60	50	—	73	—	13	—	86	33
84	44	39	5	40	34	6	4.002	2.164	1.838	244	139	105	—	736	—	540	—	196	34
22	15	13	2	7	5	2	492	270	222	77	40	37	—	419	—	188	—	231	35
<b>196</b>	<b>115</b>	<b>99</b>	<b>16</b>	<b>81</b>	<b>64</b>	<b>17</b>	<b>7.379</b>	<b>4.082</b>	<b>3.297</b>	<b>662</b>	<b>356</b>	<b>306</b>	—	<b>186</b>	—	<b>419</b>	—	<b>233</b>	
95	53	43	10	42	40	2	4.669	2.543	2.126	291	177	114	—	93	—	219	—	126	36
41	24	21	3	17	14	3	1.798	959	839	220	121	99	—	423	—	190	—	233	37
21	10	10	—	11	10	1	969	522	447	79	36	43	—	233	—	109	—	124	38
48	35	33	2	13	12	1	1.444	773	671	157	90	67	—	317	—	192	—	125	39
58	29	27	2	29	26	3	1.435	792	643	135	73	62	—	278	—	107	—	171	40
31	20	19	1	11	10	1	1.001	543	458	66	40	26	—	344	—	164	—	180	41
16	7	6	1	9	6	3	942	533	409	56	32	24	—	148	—	22	—	126	42
28	11	10	1	17	15	2	1.564	942	622	168	98	70	—	173	—	42	—	215	43
<b>338</b>	<b>189</b>	<b>169</b>	<b>20</b>	<b>149</b>	<b>133</b>	<b>16</b>	<b>13.822</b>	<b>7.607</b>	<b>6.215</b>	<b>1.172</b>	<b>667</b>	<b>505</b>	—	<b>1.823</b>	—	<b>523</b>	—	<b>1.300</b>	
55	36	35	1	19	19	—	1.636	943	693	165	97	68	—	515	—	178	—	337	44
32	22	20	2	10	9	1	1.054	573	481	96	61	35	—	44	—	8	—	36	45
86	41	37	4	45	41	4	5.882	3.244	2.638	346	180	166	—	1.196	—	834	—	362	46
14	9	9	—	5	5	—	419	274	145	47	25	22	—	265	—	88	—	177	47
33	19	19	—	14	13	1	2.509	1.450	1.059	164	94	70	—	235	—	278	—	43	48
43	21	21	—	22	21	1	1.640	873	767	103	69	34	—	245	—	169	—	76	49
33	19	19	—	14	13	1	1.500	832	668	123	74	49	—	93	—	4	—	97	50
28	15	12	3	13	12	1	1.113	595	518	87	45	42	—	123	—	54	—	69	51
27	16	16	—	11	10	1	1.401	836	565	51	38	13	—	719	—	460	—	259	52
<b>351</b>	<b>198</b>	<b>188</b>	<b>10</b>	<b>153</b>	<b>143</b>	<b>10</b>	<b>17.154</b>	<b>9.620</b>	<b>7.534</b>	<b>1.182</b>	<b>683</b>	<b>499</b>	—	<b>1.355</b>	—	<b>1.417</b>	—	<b>62</b>	

Segue Tav. 8. — Movimento naturale della popolazione. —  
Segue Anno

N. d'ordine progressivo	COMUNI CAPILUOGHI DI PROVINCIA	POPO- LAZIONE RESIDENTE MEDIA 1942 (*)	MATRIMONI		NATI VIVI								
			TOTALE	DI CUI CIVILI	IN COMPLESSO	MASCHI				FEMMINE			
						TOTALE	le- gittimi	illegittimi		TOTALE	le- gittime	illegittime	
								rico- nosciti	non rico- nosciti e di filiazione ignota			rico- noscite	non rico- noscite e di filiazione ignota
1	2	3	4	5	6	7	8	9	10	11	12	13	14
53	Ancona . . . . .	93.893	650	—	1.747	865	819	22	24	882	832	21	29
54	Ascoli Piceno . . . . .	42.021	278	3	920	474	449	7	18	446	423	7	16
55	Macerata . . . . .	28.689	172	5	532	269	261	6	2	263	257	6	—
56	Pesaro . . . . .	47.675	295	1	892	470	442	13	15	422	399	17	6
	• MARCHE . . . . .	<b>212.278</b>	<b>1.395</b>	<b>9</b>	<b>4.091</b>	<b>2.078</b>	<b>1.971</b>	<b>48</b>	<b>59</b>	<b>2.013</b>	<b>1.911</b>	<b>51</b>	<b>51</b>
57	Perugia . . . . .	88.377	596	—	1.564	780	723	44	13	784	726	40	18
58	Terni . . . . .	78.787	576	4	1.529	778	747	23	8	751	714	31	6
	UMBRIA . . . . .	<b>167.164</b>	<b>1.172</b>	<b>4</b>	<b>3.093</b>	<b>1.558</b>	<b>1.470</b>	<b>67</b>	<b>21</b>	<b>1.535</b>	<b>1.440</b>	<b>71</b>	<b>24</b>
59	Frosinone . . . . .	20.836	123	—	457	241	236	4	1	216	208	5	3
60	Littoria (2) . . . . .	26.172	141	—	856	444	429	13	2	412	392	18	2
61	Rieti . . . . .	37.814	247	—	776	394	383	5	6	382	374	8	—
62	Roma . . . . .	1.418.421	10.145	107	29.175	15.070	13.728	969	373	14.105	12.831	922	352
63	Viterbo . . . . .	38.289	283	—	711	360	342	6	12	351	339	2	10
	LAZIO . . . . .	<b>1.541.532</b>	<b>10.939</b>	<b>107</b>	<b>31.975</b>	<b>16.509</b>	<b>15.118</b>	<b>997</b>	<b>394</b>	<b>15.466</b>	<b>14.144</b>	<b>955</b>	<b>367</b>
64	Campobasso . . . . .	32.411	181	2	687	325	314	11	—	362	352	9	1
65	Chieti . . . . .	35.089	226	4	890	448	407	25	16	442	400	26	16
66	L'Aquila . . . . .	56.831	380	—	1.263	647	605	22	20	616	574	19	23
67	Pescara . . . . .	63.121	443	3	1.381	719	661	25	33	662	613	19	30
68	Teramo . . . . .	35.697	224	—	815	402	369	33	—	413	385	28	—
	ABRUZZI E MOLISE . . . . .	<b>223.149</b>	<b>1.454</b>	<b>9</b>	<b>5.036</b>	<b>2.541</b>	<b>2.356</b>	<b>116</b>	<b>69</b>	<b>2.495</b>	<b>2.324</b>	<b>101</b>	<b>70</b>
69	Avellino . . . . .	33.600	184	1	1.014	543	485	20	38	471	437	11	23
70	Benevento . . . . .	42.873	265	1	1.005	502	472	12	18	503	479	12	12
71	Napoli . . . . .	931.127	7.724	520	24.083	12.414	11.431	550	433	11.669	10.764	456	449
72	Salerno . . . . .	77.814	525	11	2.060	1.083	997	39	47	977	895	28	54
	CAMPANIA . . . . .	<b>1.085.414</b>	<b>8.698</b>	<b>533</b>	<b>28.162</b>	<b>14.542</b>	<b>13.385</b>	<b>621</b>	<b>536</b>	<b>13.620</b>	<b>12.575</b>	<b>507</b>	<b>538</b>
73	Bari . . . . .	228.885	1.759	4	7.048	3.605	3.433	115	57	3.443	3.274	101	68
74	Brindisi . . . . .	45.693	451	—	1.131	558	522	32	4	573	543	29	1
75	Foggia . . . . .	78.162	513	2	2.533	1.377	1.323	28	26	1.156	1.108	29	19
76	Lecce . . . . .	54.380	366	—	1.417	759	692	35	32	658	598	25	35
77	Taranto . . . . .	140.131	1.133	1	4.101	2.122	2.034	65	23	1.979	1.895	58	26
	PUGLIE . . . . .	<b>547.251</b>	<b>4.222</b>	<b>7</b>	<b>16.230</b>	<b>8.421</b>	<b>8.004</b>	<b>275</b>	<b>142</b>	<b>7.809</b>	<b>7.418</b>	<b>242</b>	<b>149</b>
78	Matera . . . . .	25.336	110	1	807	417	401	13	3	390	377	9	4
79	Potenza . . . . .	27.904	156	2	772	386	346	16	24	386	356	10	20
	LUCANIA . . . . .	<b>53.240</b>	<b>266</b>	<b>3</b>	<b>1.579</b>	<b>803</b>	<b>747</b>	<b>29</b>	<b>27</b>	<b>776</b>	<b>733</b>	<b>19</b>	<b>24</b>
80	Catanzaro . . . . .	49.898	373	—	1.572	794	721	46	27	778	711	43	24
81	Cosenza . . . . .	44.950	330	1	1.304	658	585	45	28	646	561	41	44
82	Reggio di Calabria . . . . .	130.176	815	7	3.136	1.577	1.465	69	43	1.559	1.458	62	39
	CALABRIE . . . . .	<b>225.024</b>	<b>1.518</b>	<b>8</b>	<b>6.012</b>	<b>3.029</b>	<b>2.771</b>	<b>160</b>	<b>98</b>	<b>2.983</b>	<b>2.730</b>	<b>146</b>	<b>107</b>
83	Agrigento . . . . .	35.537	205	—	888	446	432	5	9	442	429	5	8
84	Caltanissetta . . . . .	51.116	349	5	1.326	715	688	15	12	611	597	12	2
85	Catania . . . . .	260.253	1.924	3	7.109	3.677	3.455	149	73	3.432	3.231	145	56
86	Enna . . . . .	25.440	145	—	569	286	271	9	6	283	270	8	5
87	Messina . . . . .	206.203	1.530	1	4.621	2.367	2.201	84	82	2.254	2.112	68	74
88	Palermo . . . . .	439.531	3.633	2	10.897	5.701	5.456	173	72	5.196	4.937	194	65
89	Ragusa . . . . .	51.361	212	—	811	414	399	9	6	397	384	5	8
90	Siracusa . . . . .	57.362	466	2	1.459	753	739	14	—	706	677	28	1
91	Trapani . . . . .	79.979	640	1	2.237	1.138	1.106	22	10	1.099	1.063	29	7
	SICILIA . . . . .	<b>1.206.782</b>	<b>9.104</b>	<b>14</b>	<b>29.917</b>	<b>15.497</b>	<b>14.747</b>	<b>480</b>	<b>270</b>	<b>14.420</b>	<b>13.700</b>	<b>494</b>	<b>226</b>
92	Cagliari . . . . .	121.422	922	—	3.766	1.952	1.796	133	23	1.814	1.676	111	27
93	Nuoro . . . . .	13.664	67	—	458	241	234	6	1	217	212	5	—
94	Sassari . . . . .	62.212	381	—	1.825	957	888	46	23	868	800	47	21
	SARDEGNA . . . . .	<b>197.298</b>	<b>1.370</b>	<b>—</b>	<b>6.049</b>	<b>3.150</b>	<b>2.918</b>	<b>185</b>	<b>47</b>	<b>2.899</b>	<b>2.688</b>	<b>163</b>	<b>48</b>
	ITALIA . . . . .	<b>12.531.631</b>	<b>87.115</b>	<b>1.152</b>	<b>243.605</b>	<b>125.696</b>	<b>116.409</b>	<b>6.791</b>	<b>2.496</b>	<b>117.909</b>	<b>109.171</b>	<b>6.318</b>	<b>2.420</b>

(\*) Cfr. la nota (a) a pag. 5.

(1) Cfr. la nota (\*) a pag. 6. — (2) Cfr. la nota (3) a pag. 7.

B) Comuni capiluoghi di provincia.  
1942

NATI MORTI							MORTI (1)						ECCEDENZA NATI VIVI			N. d'ordine progressivo
IN COMPLESSO	MASCHI			FEMMINE			IN COMPLESSO			DI CUI NEL 1° ANNO DI VITA			M F	M	F	
	TOTALE	le-gittimi	illegittimi e di filiazione ignota	TOTALE	le-gittime	illegittime e di filiazione ignota	M F	M	F	M F	M	F				
15	16	17	18	19	20	21	22	23	24	25	26	27	28	29	30	
27	18	14	4	9	9	—	1.358	764	594	175	106	69	389	101	288	53
31	17	16	1	14	12	2	605	312	293	79	42	37	315	162	153	54
17	11	10	1	6	6	—	471	267	204	28	22	6	61	2	59	55
25	15	15	—	10	10	—	671	353	318	70	39	31	221	117	104	56
<b>100</b>	<b>61</b>	<b>55</b>	<b>6</b>	<b>39</b>	<b>37</b>	<b>2</b>	<b>3.105</b>	<b>1.696</b>	<b>1.409</b>	<b>352</b>	<b>209</b>	<b>143</b>	<b>986</b>	<b>382</b>	<b>604</b>	
112	77	74	3	35	33	2	1.478	774	704	133	67	66	86	6	80	57
40	21	20	1	19	18	1	895	498	397	130	73	57	634	280	354	58
<b>152</b>	<b>98</b>	<b>94</b>	<b>4</b>	<b>54</b>	<b>51</b>	<b>3</b>	<b>2.373</b>	<b>1.272</b>	<b>1.101</b>	<b>263</b>	<b>140</b>	<b>123</b>	<b>720</b>	<b>286</b>	<b>434</b>	
15	8	8	—	7	7	—	246	122	124	59	31	28	211	119	92	59
30	20	19	1	10	10	—	244	135	109	68	41	27	612	309	303	60
32	22	21	1	10	9	1	580	326	254	79	48	31	196	68	128	61
531	295	258	37	236	207	29	16.875	9.089	7.786	2.516	1.389	1.127	12.300	5.981	6.319	62
27	16	14	2	11	9	2	664	341	323	53	28	25	47	19	28	63
<b>635</b>	<b>361</b>	<b>320</b>	<b>41</b>	<b>274</b>	<b>242</b>	<b>32</b>	<b>18.609</b>	<b>10.013</b>	<b>8.596</b>	<b>2.775</b>	<b>1.537</b>	<b>1.238</b>	<b>13.366</b>	<b>6.496</b>	<b>6.870</b>	
37	24	20	4	13	13	—	387	188	199	65	31	34	300	137	163	64
42	20	18	2	22	20	2	647	332	315	128	71	57	243	116	127	65
43	23	23	—	20	20	—	1.120	584	536	203	118	85	143	63	80	66
83	49	46	3	34	30	4	693	364	329	117	68	49	688	355	333	67
46	32	31	1	14	12	2	928	550	378	76	39	37	113	148	35	68
<b>251</b>	<b>148</b>	<b>138</b>	<b>10</b>	<b>103</b>	<b>95</b>	<b>8</b>	<b>3.775</b>	<b>2.018</b>	<b>1.757</b>	<b>589</b>	<b>327</b>	<b>262</b>	<b>1.261</b>	<b>523</b>	<b>738</b>	
47	33	33	—	14	13	1	494	262	232	133	71	62	520	281	239	69
46	25	24	1	21	21	—	540	271	269	127	66	61	465	231	234	70
890	459	417	42	431	390	41	20.576	11.486	9.090	3.311	1.768	1.543	3.507	928	2.579	71
97	63	60	3	34	30	4	1.294	758	536	290	166	124	766	325	441	72
<b>1.080</b>	<b>580</b>	<b>534</b>	<b>46</b>	<b>500</b>	<b>454</b>	<b>46</b>	<b>22.904</b>	<b>12.777</b>	<b>10.127</b>	<b>3.861</b>	<b>2.071</b>	<b>1.790</b>	<b>5.258</b>	<b>1.765</b>	<b>3.493</b>	
225	118	111	7	107	99	8	4.250	2.437	1.813	1.026	535	491	2.798	1.168	1.630	73
39	21	20	1	18	17	1	636	355	281	189	104	85	495	203	292	74
95	53	51	2	42	40	2	1.302	698	604	373	210	163	1.231	679	552	75
64	43	36	7	21	20	1	1.257	713	544	171	111	60	160	46	114	76
175	104	98	6	71	68	3	2.387	1.272	1.115	747	412	335	1.714	850	864	77
<b>598</b>	<b>339</b>	<b>316</b>	<b>23</b>	<b>259</b>	<b>244</b>	<b>15</b>	<b>9.832</b>	<b>5.475</b>	<b>4.357</b>	<b>2.506</b>	<b>1.372</b>	<b>1.134</b>	<b>6.398</b>	<b>2.946</b>	<b>3.452</b>	
70	42	41	1	28	27	1	440	228	212	118	61	57	367	189	178	78
64	28	27	1	36	35	1	423	226	197	104	58	46	349	160	189	79
<b>134</b>	<b>70</b>	<b>68</b>	<b>2</b>	<b>64</b>	<b>62</b>	<b>2</b>	<b>863</b>	<b>454</b>	<b>409</b>	<b>222</b>	<b>119</b>	<b>103</b>	<b>716</b>	<b>349</b>	<b>367</b>	
54	25	22	3	29	22	7	922	463	459	284	144	140	650	331	319	80
74	38	31	7	36	30	6	738	354	384	144	69	75	566	304	262	81
108	61	59	2	47	44	3	1.801	906	895	379	179	200	1.335	671	664	82
<b>236</b>	<b>124</b>	<b>112</b>	<b>12</b>	<b>112</b>	<b>96</b>	<b>16</b>	<b>3.461</b>	<b>1.723</b>	<b>1.738</b>	<b>807</b>	<b>392</b>	<b>415</b>	<b>2.551</b>	<b>1.306</b>	<b>1.245</b>	
47	26	25	1	21	21	—	906	504	402	197	98	99	18	58	40	83
59	33	31	2	26	26	—	817	436	381	170	91	79	509	279	230	84
210	107	98	9	103	98	5	4.753	2.500	2.253	1.121	604	517	2.356	1.177	1.179	85
30	15	15	—	15	14	1	428	255	173	120	72	48	141	31	110	86
103	55	51	4	48	46	2	3.065	1.700	1.365	487	266	221	1.556	667	889	87
404	228	209	19	176	170	6	8.962	4.844	4.118	1.552	848	704	1.935	857	1.078	88
34	20	19	1	14	14	—	678	390	288	113	66	47	133	24	109	89
47	28	26	2	19	19	—	947	473	474	167	95	72	512	280	232	90
70	32	30	2	38	33	5	1.309	697	612	321	178	143	928	441	487	91
<b>1.004</b>	<b>544</b>	<b>504</b>	<b>40</b>	<b>460</b>	<b>441</b>	<b>19</b>	<b>21.865</b>	<b>11.799</b>	<b>10.066</b>	<b>4.248</b>	<b>2.318</b>	<b>1.930</b>	<b>8.052</b>	<b>3.698</b>	<b>4.354</b>	
121	77	72	5	44	37	7	2.561	1.470	1.091	384	226	158	1.205	482	723	92
21	11	10	1	10	9	1	318	177	141	42	18	24	140	64	76	93
80	41	41	—	39	35	4	1.391	786	605	211	117	94	434	171	263	94
<b>222</b>	<b>129</b>	<b>123</b>	<b>6</b>	<b>93</b>	<b>81</b>	<b>12</b>	<b>4.270</b>	<b>2.433</b>	<b>1.837</b>	<b>637</b>	<b>361</b>	<b>276</b>	<b>1.779</b>	<b>717</b>	<b>1.062</b>	
<b>7.008</b>	<b>3.863</b>	<b>3.549</b>	<b>314</b>	<b>3.145</b>	<b>2.870</b>	<b>275</b>	<b>196.970</b>	<b>107.601</b>	<b>89.369</b>	<b>25.691</b>	<b>14.225</b>	<b>11.466</b>	<b>46.635</b>	<b>18.095</b>	<b>28.540</b>	

Segue Tav. 8. — Movimento naturale della popolazione. —

Anno

REGIONI	CLASSI DI COMUNI	POPO- LAZIONE RESIDENTE CENSITA AL 21 APRILE 1936 (a)	MATRIMONI		NATI VIVI							
			TOTALE	DI CUI CIVILI	IN COMPLESSO		LEGITTIMI		ILLEGITTIMI			
					M F	F	M F	F	riconosciuti		non riconosciuti e di filiazione ignota	
									M F	F	M F	F
1	2	3	4	5	6	7	8	9	10	11	12	13
PIEMONTE . . . . .	fino a 2.000 ab. . .	713.397	3.054	19	8.750	4.254	8.533	4.147	205	102	12	5
	da 2.001 » 5.000 » ..	958.857	4.268	20	12.209	6.034	11.896	5.892	296	136	17	6
	» 5.001 » 10.000 » ..	417.761	1.892	12	5.941	2.866	5.766	2.779	158	77	17	10
	» 10.001 » 20.000 » ..	317.026	1.534	3	5.115	2.472	4.826	2.329	275	137	14	6
	» 20.001 » 50.000 » ..	328.081	1.831	18	5.759	2.764	5.368	2.562	357	185	34	17
	» 50.001 » 100.000 » ..	141.897	767	14	2.225	1.122	2.022	1.023	104	53	99	46
	oltre 100.000 » ..	629.115	4.126	87	9.086	4.422	8.371	4.073	586	291	129	58
LIGURIA . . . . .	fino a 2.000 ab. . .	119.346	595	1	1.500	736	1.470	724	24	9	6	3
	da 2.001 » 5.000 » ..	228.627	1.364	2	3.192	1.567	3.125	1.531	56	26	11	10
	» 5.001 » 10.000 » ..	131.515	824	6	1.743	824	1.689	799	46	19	8	6
	» 10.001 » 20.000 » ..	122.154	865	5	1.921	924	1.796	864	78	38	47	22
	» 20.001 » 50.000 » ..	60.309	408	4	937	476	851	429	68	38	18	9
	» 50.001 » 100.000 » ..	64.199	531	6	1.003	489	894	439	50	26	59	24
	oltre 100.000 » ..	740.765	5.190	45	10.196	4.953	9.416	4.556	679	346	101	51
LOMBARDIA . . . . .	fino a 2.000 ab. . .	764.881	3.443	17	14.860	7.210	14.636	7.098	219	109	5	3
	da 2.001 » 5.000 » ..	1.559.726	6.819	25	31.843	15.634	31.368	15.409	424	198	51	27
	» 5.001 » 10.000 » ..	1.066.337	4.867	19	22.144	10.771	21.725	10.569	404	196	15	6
	» 10.001 » 20.000 » ..	468.231	2.188	11	9.908	4.871	9.582	4.705	315	162	11	4
	» 20.001 » 50.000 » ..	410.584	2.208	12	8.749	4.299	8.263	4.052	402	202	84	45
	» 50.001 » 100.000 » ..	327.540	1.802	6	7.336	3.526	6.725	3.233	432	198	179	95
	oltre 100.000 » ..	1.239.180	8.947	148	21.426	10.409	19.671	9.594	1.544	715	211	100
VENÈZIA TRIDENTINA . . . . .	fino a 2.000 ab. . .	147.180	680	1	3.156	1.534	3.026	1.474	130	60	—	—
	da 2.001 » 5.000 » ..	285.905	1.617	7	6.254	3.046	5.971	2.901	280	144	3	1
	» 5.001 » 10.000 » ..	54.643	259	2	1.244	625	1.186	595	50	30	—	—
	» 10.001 » 20.000 » ..	33.119	216	3	834	404	784	382	45	21	5	1
	» 20.001 » 50.000 » ..	92.165	732	10	2.837	1.341	2.518	1.191	407	144	12	6
	» 50.001 » 100.000 » ..	56.017	408	1	1.237	602	1.168	569	57	28	12	5
	oltre 100.000 » ..	—	—	—	—	—	—	—	—	—	—	—
VENETO . . . . .	fino a 2.000 ab. . .	146.301	962	7	3.150	1.539	3.058	1.491	91	47	1	1
	da 2.001 » 5.000 » ..	1.299.174	8.034	47	26.979	13.082	26.387	12.784	567	284	25	14
	» 5.001 » 10.000 » ..	1.174.870	7.474	27	26.572	12.907	25.924	12.602	621	290	27	15
	» 10.001 » 20.000 » ..	581.543	3.615	24	15.339	7.384	14.642	7.035	609	304	88	45
	» 20.001 » 50.000 » ..	343.111	2.394	24	8.632	4.207	8.144	3.985	475	219	13	3
	» 50.001 » 100.000 » ..	186.363	1.508	3	4.351	2.113	3.845	1.877	436	204	70	32
	oltre 100.000 » ..	556.444	4.600	50	12.218	5.871	11.281	5.422	743	363	194	86
VENÈZIA GIULIA E ZARA . . . . .	fino a 2.000 ab. . .	36.639	241	1	653	342	627	330	26	12	—	—
	da 2.001 » 5.000 » ..	191.569	1.287	3	3.986	1.975	3.779	1.876	206	99	1	—
	» 5.001 » 10.000 » ..	202.084	1.426	6	4.460	2.136	4.234	2.020	222	113	4	3
	» 10.001 » 20.000 » ..	131.736	1.023	6	2.646	1.290	2.518	1.238	124	51	4	1
	» 20.001 » 50.000 » ..	112.954	922	6	2.732	1.357	2.455	1.216	223	113	54	28
	» 50.001 » 100.000 » ..	53.896	417	5	1.072	520	912	443	160	77	—	—
	oltre 100.000 » ..	248.379	1.972	48	3.714	1.788	3.305	1.591	341	166	68	31
EMILIA . . . . .	fino a 2.000 ab. . .	7.619	28	—	130	67	126	65	4	2	—	—
	da 2.001 » 5.000 » ..	424.074	2.479	18	7.085	3.437	6.900	3.347	152	79	33	11
	» 5.001 » 10.000 » ..	1.036.152	6.437	51	17.253	8.427	16.564	8.068	617	316	72	43
	» 10.001 » 20.000 » ..	548.708	3.574	34	10.390	5.055	9.774	4.711	547	305	69	39
	» 20.001 » 50.000 » ..	322.749	2.046	33	5.459	2.619	4.952	2.370	437	213	70	36
	» 50.001 » 100.000 » ..	598.992	4.216	67	11.866	5.659	11.078	5.277	690	330	98	52
	oltre 100.000 » ..	400.427	3.370	29	7.058	3.404	6.122	2.936	817	409	119	59
TOSCANA . . . . .	fino a 2.000 ab. . .	27.529	213	1	425	183	414	177	9	5	2	1
	da 2.001 » 5.000 » ..	316.115	2.069	13	4.716	2.348	4.647	2.318	54	25	15	5
	» 5.001 » 10.000 » ..	627.793	4.049	24	9.224	4.524	9.094	4.457	105	54	25	13
	» 10.001 » 20.000 » ..	702.900	4.818	28	11.173	5.445	10.966	5.350	168	76	39	19
	» 20.001 » 50.000 » ..	393.938	3.053	30	6.250	3.074	6.062	2.983	148	74	40	17
	» 50.001 » 100.000 » ..	357.221	2.806	16	6.539	3.252	6.257	3.110	143	69	139	73
	oltre 100.000 » ..	552.517	4.663	48	9.931	4.829	9.276	4.499	540	254	115	76
MARCHE . . . . .	fino a 2.000 ab. . .	86.174	481	2	1.529	758	1.517	753	11	4	1	1
	da 2.001 » 5.000 » ..	359.066	1.850	22	6.628	3.268	6.556	3.234	55	25	17	9
	» 5.001 » 10.000 » ..	232.601	1.494	26	4.427	2.191	4.373	2.170	44	17	10	4
	» 10.001 » 20.000 » ..	216.987	1.231	11	4.412	2.172	4.298	2.118	94	46	20	8
	» 20.001 » 50.000 » ..	294.045	1.854	16	5.650	2.686	5.421	2.572	114	60	115	54
	» 50.001 » 100.000 » ..	89.198	643	14	1.714	827	1.619	787	36	11	59	29
	oltre 100.000 » ..	—	—	—	—	—	—	—	—	—	—	—

(\*) Nel complesso, la classe: fino a 2.000 abitanti comprende 2.444 Comuni; da 2.001 a 5.000, 2.919 Comuni; da 5.001 a 10.000, 1.245 Comuni; da 10.001 a 20.000, 476 Comuni. — (a) Tenuto conto delle variazioni territoriali effettuate a tutto il 31 dicembre 1941. — (b) Cfr. nota (\*) a pag. 6.

(C) Italia, Regioni e Classi di Comuni (\*).

1941

NATI						MORTI (b)						ECCEDENZIA	
IN COMPLESSO		LEGITTIMI		ILLEGITTIMI E DI FILIAZIONE IGNOTA		IN COMPLESSO		DI CUI NEL 1° ANNO DI VITA		NATI VIVI			
MF	F	MF	F	MF	F	MF	F	MF	F	MF	F	MF	F
14	15	16	17	18	19	20	21	22	23	24	25		
188	74	177	73	11	1	9.677	4.743	800	365	—	927	—	489
257	109	247	107	10	2	13.313	6.522	1.117	508	—	1.104	—	488
165	73	160	73	5	5	5.900	2.896	522	217	—	41	—	30
138	52	125	46	13	6	4.926	2.310	394	195	—	189	—	162
167	82	156	77	11	5	5.333	2.527	450	196	—	426	—	237
68	25	62	22	6	3	2.347	1.078	156	65	—	122	—	44
261	134	233	119	28	15	9.608	4.628	747	342	—	522	—	206
34	16	34	16	—	—	1.481	707	102	45	—	19	—	29
72	35	67	31	5	4	2.630	1.284	198	78	—	562	—	283
31	12	28	10	3	2	1.586	713	99	35	—	157	—	111
66	25	63	24	3	1	1.632	780	119	53	—	289	—	144
30	11	29	11	1	—	900	403	78	35	—	37	—	78
21	10	18	9	3	1	822	389	68	29	—	181	—	100
230	95	212	83	18	12	9.524	4.476	695	300	—	672	—	477
259	112	253	111	6	1	9.836	4.713	1.998	861	—	5.024	—	2.497
560	248	548	242	12	6	21.375	10.281	4.377	1.911	—	10.468	—	5.353
441	218	428	211	13	7	14.496	6.884	2.538	1.096	—	7.648	—	3.887
260	92	242	90	18	2	6.922	3.242	1.126	496	—	2.986	—	1.629
266	135	254	130	12	5	6.434	3.036	870	381	—	2.315	—	1.263
256	105	241	96	15	5	6.054	2.881	736	326	—	1.282	—	645
463	233	416	212	47	21	15.900	7.560	1.877	809	—	5.526	—	2.849
44	16	40	14	4	2	1.833	954	328	143	—	1.323	—	580
102	42	95	40	7	2	3.384	1.675	556	254	—	2.870	—	1.371
41	22	36	17	5	5	1.025	495	87	37	—	219	—	130
21	9	19	9	2	—	524	257	58	28	—	310	—	147
73	28	62	22	11	6	1.158	529	171	85	—	1.679	—	812
30	10	29	10	1	—	854	385	126	56	—	383	—	217
63	32	61	31	2	1	1.843	907	286	125	—	1.307	—	632
414	195	398	186	16	9	13.252	6.457	2.294	1.028	—	13.727	—	6.625
427	186	406	172	21	14	13.009	6.300	2.076	894	—	13.563	—	6.607
384	154	363	145	21	9	7.845	3.830	1.318	584	—	7.494	—	3.554
289	123	268	116	21	7	5.022	2.410	759	321	—	3.610	—	1.797
120	54	108	48	12	6	3.483	1.552	356	135	—	868	—	561
296	126	265	116	31	10	8.442	4.027	1.130	486	—	3.776	—	1.844
11	4	9	4	2	—	458	218	67	31	—	195	—	124
80	30	75	27	5	3	2.383	1.054	441	189	—	1.603	—	921
100	41	98	40	2	1	2.566	1.216	453	188	—	1.894	—	920
54	25	50	25	4	—	1.853	831	322	139	—	793	—	459
87	46	73	37	14	9	2.363	1.048	289	123	—	369	—	309
41	22	33	18	8	4	831	364	91	41	—	241	—	156
100	38	87	35	13	3	3.868	1.821	331	134	—	154	—	33
2	—	2	—	—	—	78	36	10	3	—	52	—	31
135	58	126	54	9	4	4.275	2.060	645	277	—	2.810	—	1.377
354	148	334	140	20	8	10.842	5.163	1.395	607	—	6.411	—	3.264
237	105	216	95	21	10	6.292	3.029	811	346	—	4.098	—	2.026
117	50	100	43	17	7	3.901	1.771	357	145	—	1.558	—	848
297	142	268	130	29	12	8.712	4.044	868	371	—	3.154	—	1.615
153	68	140	61	13	7	6.203	3.008	547	232	—	855	—	396
11	7	11	7	—	—	276	135	28	8	—	149	—	48
110	52	105	48	5	4	3.308	1.562	322	147	—	1.408	—	786
195	90	189	87	6	6	6.617	3.093	649	279	—	2.607	—	1.431
265	106	254	104	11	2	8.158	3.815	765	338	—	3.015	—	1.630
168	73	161	71	7	7	5.757	2.657	445	199	—	493	—	417
169	65	155	60	14	5	5.520	2.671	461	216	—	1.019	—	581
244	108	217	97	27	11	8.503	4.008	728	318	—	1.428	—	821
33	15	33	15	—	—	900	433	132	62	—	629	—	325
126	54	123	51	3	3	3.847	1.965	534	234	—	2.781	—	1.303
146	63	144	61	2	2	2.788	1.421	372	185	—	1.639	—	770
151	62	146	61	5	1	2.603	1.287	334	149	—	1.809	—	885
188	83	175	78	13	5	4.036	1.880	414	197	—	1.614	—	806
35	16	30	13	5	3	1.196	555	126	48	—	518	—	272

Comuni; da 20.001 a 50.000, 184 Comuni; da 50.001 a 100.000, 42 Comuni; con oltre 100.000, 23 Comuni.

Segue Tav. 8. — Movimento naturale della popolazione. —  
Segue Anno

REGIONI	CLASSI DI COMUNI	POPO- LAZIONE RESIDENTE CENSITA AL 21 APRILE 1936 (a)	MATRIMONI		NATI VIVI							
			TOTALE	DI CUI CIVILI	IN COMPLESSO		LEGITTIMI		ILLEGITTIMI			
					MF	F	MF	F	riconosciuti		non riconosciuti e di filiazione ignota	
1	2	3	4	5	6	7	8	9	10	11	12	13
UMBRIA . . . . .	fino a 2.000 ab. . . . .	21.164	107	—	373	195	367	190	5	4	1	1
	da 2.001 » 5.000 » ..	112.994	653	1	2.115	1.032	2.089	1.020	18	6	8	6
	» 5.001 » 10.000 » ..	133.178	650	3	2.478	1.206	2.425	1.182	41	19	12	5
	» 10.001 » 20.000 » ..	101.130	586	3	1.821	897	1.772	870	32	17	11	11
	» 20.001 » 50.000 » ..	202.781	1.459	4	4.270	2.046	4.143	1.985	88	37	39	24
	» 50.001 » 100.000 » ..	151.297	1.029	6	3.303	1.564	3.144	1.488	111	54	48	22
	oltre 100.000 » ..	—	—	—	—	—	—	—	—	—	—	—
LAZIO . . . . .	fino a 2.000 ab. . . . .	170.312	909	10	3.167	1.539	3.125	1.510	38	26	4	3
	da 2.001 » 5.000 » ..	416.713	2.499	71	8.838	4.374	8.695	4.307	121	54	22	13
	» 5.001 » 10.000 » ..	351.810	2.158	18	7.670	3.661	7.393	3.515	190	94	87	52
	» 10.001 » 20.000 » ..	367.267	2.504	137	9.599	4.686	9.416	4.588	141	73	42	25
	» 20.001 » 50.000 » ..	198.233	1.298	8	4.545	2.147	4.409	2.076	89	42	47	29
	» 50.001 » 100.000 » ..	—	—	—	—	—	—	—	—	—	—	—
	oltre 100.000 » ..	1.150.589	9.973	79	29.753	14.365	27.095	13.071	2.015	982	643	312
ABRUZZI E MOLISE . . . . .	fino a 2.000 ab. . . . .	221.060	1.252	8	4.194	2.045	4.109	2.002	67	35	18	8
	da 2.001 » 5.000 » ..	580.963	3.528	54	12.373	5.886	12.167	5.795	166	72	40	19
	» 5.001 » 10.000 » ..	341.432	2.177	20	7.585	3.713	7.463	3.649	100	50	22	14
	» 10.001 » 20.000 » ..	192.145	1.201	6	4.270	2.086	4.145	2.020	78	43	47	23
	» 20.001 » 50.000 » ..	158.501	1.086	14	3.803	1.877	3.554	1.760	182	83	67	34
	» 50.001 » 100.000 » ..	106.530	798	6	2.588	1.245	2.396	1.143	114	61	78	41
	oltre 100.000 » ..	—	—	—	—	—	—	—	—	—	—	—
CAMPANIA . . . . .	fino a 2.000 ab. . . . .	163.188	766	10	3.927	1.965	3.848	1.925	66	33	13	7
	da 2.001 » 5.000 » ..	670.379	3.577	63	16.800	8.203	16.487	8.040	263	134	50	29
	» 5.001 » 10.000 » ..	648.092	3.646	23	17.277	8.347	16.991	8.211	242	113	44	23
	» 10.001 » 20.000 » ..	491.844	3.724	8	15.086	7.472	14.897	7.373	131	71	58	28
	» 20.001 » 50.000 » ..	655.044	4.481	87	19.185	9.322	18.730	9.106	250	123	205	93
	» 50.001 » 100.000 » ..	191.345	1.454	13	6.047	2.941	5.813	2.834	123	55	111	52
	oltre 100.000 » ..	865.913	7.956	1.205	23.467	11.292	21.637	10.415	831	396	999	481
PUGLIE . . . . .	fino a 2.000 ab. . . . .	27.657	160	—	875	436	869	434	5	2	1	—
	da 2.001 » 5.000 » ..	274.069	1.590	—	8.010	3.931	7.920	3.885	83	40	7	6
	» 5.001 » 10.000 » ..	471.586	2.809	9	12.900	6.290	12.741	6.224	145	63	14	3
	» 10.001 » 20.000 » ..	626.745	3.647	11	18.247	8.722	17.928	8.572	268	124	51	26
	» 20.001 » 50.000 » ..	755.501	4.841	7	21.814	10.567	21.327	10.353	352	146	135	68
	» 50.001 » 100.000 » ..	170.878	1.075	3	5.912	2.860	5.749	2.782	100	43	63	35
	oltre 100.000 » ..	315.640	2.740	8	10.577	5.165	10.021	4.893	379	178	177	94
LUCANIA . . . . .	fino a 2.000 ab. . . . .	39.443	199	3	915	447	890	432	25	15	—	—
	da 2.001 » 5.000 » ..	195.302	963	14	4.857	2.383	4.755	2.341	89	36	13	6
	» 5.001 » 10.000 » ..	174.725	865	6	4.730	2.277	4.671	2.251	57	26	2	—
	» 10.001 » 20.000 » ..	86.620	464	5	2.487	1.200	2.458	1.185	24	14	5	1
	» 20.001 » 50.000 » ..	47.172	192	6	1.524	761	1.441	722	34	12	49	27
	» 50.001 » 100.000 » ..	—	—	—	—	—	—	—	—	—	—	—
	oltre 100.000 » ..	—	—	—	—	—	—	—	—	—	—	—
CALABRIE . . . . .	fino a 2.000 ab. . . . .	147.474	888	28	3.705	1.781	3.568	1.716	133	64	4	1
	da 2.001 » 5.000 » ..	643.033	4.148	240	16.683	8.071	16.038	7.755	557	266	88	50
	» 5.001 » 10.000 » ..	420.627	2.859	152	11.368	5.549	10.914	5.329	357	164	97	56
	» 10.001 » 20.000 » ..	308.787	2.128	56	9.017	4.403	8.629	4.197	271	138	117	68
	» 20.001 » 50.000 » ..	131.926	1.085	4	4.289	2.139	3.900	1.944	229	97	160	98
	» 50.001 » 100.000 » ..	—	—	—	—	—	—	—	—	—	—	—
	oltre 100.000 » ..	119.804	751	11	3.098	1.534	2.851	1.410	119	60	128	64
SICILIA . . . . .	fino a 2.000 ab. . . . .	52.530	278	18	1.200	603	1.167	587	18	9	15	7
	da 2.001 » 5.000 » ..	378.625	2.023	55	9.081	4.490	8.894	4.408	116	46	71	36
	» 5.001 » 10.000 » ..	692.389	3.794	38	16.415	7.993	16.130	7.845	177	91	108	57
	» 10.001 » 20.000 » ..	899.140	5.415	108	23.046	11.123	22.664	10.952	269	121	113	50
	» 20.001 » 50.000 » ..	889.842	5.460	50	22.516	10.897	22.052	10.675	328	158	136	64
	» 50.001 » 100.000 » ..	238.650	2.028	4	6.190	3.049	6.010	2.953	138	72	42	24
	oltre 100.000 » ..	848.902	6.711	10	22.083	10.852	20.756	10.167	814	416	513	269
SARDEGNA . . . . .	fino a 2.000 ab. . . . .	126.148	909	22	3.552	1.785	3.472	1.742	76	42	4	1
	da 2.001 » 5.000 » ..	416.104	2.959	61	11.559	5.579	11.327	5.463	219	110	13	6
	» 5.001 » 10.000 » ..	181.984	1.485	5	5.629	2.731	5.541	2.695	78	32	10	4
	» 10.001 » 20.000 » ..	125.211	1.295	10	4.844	2.331	4.715	2.266	124	60	5	5
	» 20.001 » 50.000 » ..	21.048	182	—	777	378	748	363	21	11	8	4
	» 50.001 » 100.000 » ..	55.373	526	—	1.713	827	1.593	779	61	22	59	26
	oltre 100.000 » ..	108.338	1.066	—	3.631	1.776	3.342	1.632	252	121	37	23
ITALIA . . . . .	fino a 2.000 ab. . . . .	3.018.042	15.165	148	56.061	27.419	54.822	26.797	1.152	580	87	42
	da 2.001 » 5.000 » ..	9.311.295	51.727	716	193.208	94.340	189.001	92.306	3.722	1.780	485	254
	» 5.001 » 10.000 » ..	8.359.579	49.165	447	179.060	87.038	174.824	84.960	3.662	1.764	574	314
	» 10.001 » 20.000 » ..	6.321.293	40.028	469	150.155	72.937	145.810	70.755	3.593	1.800	752	382
	» 20.001 » 50.000 » ..	5.417.984	35.537	333	129.728	62.957	124.338	60.344	4.104	1.957	1.286	656
	» 50.001 » 100.000 » ..	2.789.396	20.008	164	63.096	30.596	59.225	28.737	2.755	1.303	1.116	556
	oltre 100.000 » ..	7.776.013	62.065	1.768	166.288	80.660	153.144	74.259	9.660	4.697	3.434	1.704
	TOTALE . . . . .	42.993.602	273.695	4.045	937.546	455.947	901.164	438.158	28.648	13.881	7.734	3.908

(\*) e (a) Cfr. le corrispondenti note a pag. 30. — (b) Cfr. la nota (\*) a pag. 6.

C) Italia, Regioni e Classi di Comuni (\*).

1941

NATI MORTI						MORTI (b)				ECCEDENZA NATI VIVI	
IN COMPLESSO		LEGITTIMI		ILLEGITTIMI E DI FILIAZIONE IGNOTA		IN COMPLESSO		DI CUI NEL 1° ANNO DI VITA			
M F	F	M F	F	M F	F	M F	F	M F	F	M F	F
14	15	16	17	18	19	20	21	22	23	34	25
9	3	9	3	—	—	222	108	42	23	151	87
58	19	57	19	1	—	1.217	580	163	72	898	452
61	25	60	25	1	—	1.566	628	227	88	912	478
46	18	45	18	1	—	1.241	589	171	72	580	308
140	59	132	58	8	1	2.635	1.240	381	178	1.635	806
126	58	123	57	3	—	2.111	970	251	117	1.192	594
—	—	—	—	—	—	—	—	—	—	—	—
95	39	93	39	2	—	2.125	1.040	337	144	1.042	499
253	120	244	117	9	3	4.813	2.371	845	397	4.025	2.003
282	122	274	116	8	6	4.563	2.229	740	340	3.107	1.432
312	149	306	146	6	3	4.709	2.253	971	425	4.890	2.433
192	80	188	77	4	3	2.767	1.306	453	198	1.778	841
608	265	524	236	84	29	14.838	6.984	2.286	995	14.915	7.381
—	—	—	—	—	—	—	—	—	—	—	—
170	78	165	74	5	4	3.321	1.704	586	267	873	341
478	216	463	206	15	10	8.470	4.308	1.593	736	3.903	1.578
319	145	312	142	7	3	4.788	2.451	970	466	2.797	1.262
219	96	212	95	7	1	2.672	1.315	545	254	1.598	771
197	89	183	84	14	5	2.737	1.253	403	192	1.066	624
126	49	114	45	12	4	1.662	806	256	111	926	439
—	—	—	—	—	—	—	—	—	—	—	—
156	69	150	67	6	2	2.536	1.291	552	247	1.391	674
610	289	591	283	19	6	10.898	5.577	2.430	1.111	5.902	2.626
714	335	694	322	20	13	10.359	5.255	2.536	1.191	6.918	3.092
517	238	501	232	16	6	8.861	4.360	2.230	1.054	6.225	3.112
603	302	584	291	19	11	12.149	5.794	2.983	1.392	7.036	3.528
215	81	205	78	10	3	3.165	1.482	867	374	2.882	1.459
927	405	809	342	118	63	18.773	8.897	3.500	1.569	4.694	2.395
—	—	—	—	—	—	—	—	—	—	—	—
28	10	28	10	—	—	541	274	180	90	334	162
288	132	283	129	5	3	4.812	2.385	1.301	606	3.198	1.546
468	222	463	220	5	2	7.943	4.015	1.877	855	4.957	2.275
722	325	700	312	22	13	10.977	5.422	2.749	1.218	7.270	3.300
809	350	777	336	32	14	13.763	6.659	3.327	1.541	8.051	3.908
255	121	249	116	6	5	3.086	1.456	892	423	2.826	1.404
341	159	320	153	21	6	6.100	2.654	1.666	732	4.477	2.511
—	—	—	—	—	—	—	—	—	—	—	—
42	19	42	19	—	—	736	389	186	88	179	58
207	98	204	96	3	2	3.571	1.810	963	442	1.286	573
223	113	221	113	2	—	3.326	1.706	940	416	1.404	571
123	59	121	58	2	1	1.728	845	503	233	759	355
111	46	96	39	15	7	941	464	264	126	583	297
—	—	—	—	—	—	—	—	—	—	—	—
136	58	123	56	13	2	2.275	1.188	521	245	1.430	593
593	244	560	234	33	10	10.315	5.483	2.616	1.259	6.368	2.588
476	201	456	194	20	7	6.543	3.445	1.660	791	4.825	2.104
339	147	321	141	18	6	4.838	2.480	1.362	667	4.179	1.923
222	82	195	74	27	8	2.521	1.228	759	386	1.768	911
107	45	99	42	8	3	1.844	934	498	251	1.254	600
—	—	—	—	—	—	—	—	—	—	—	—
40	18	38	17	2	1	748	371	121	51	452	232
367	176	359	174	8	2	5.711	2.821	1.321	602	3.370	1.669
647	318	633	311	14	7	10.698	5.459	2.345	1.132	5.717	2.534
898	411	880	404	18	7	15.256	7.619	4.017	1.831	7.790	3.504
922	417	886	404	36	13	14.621	7.313	3.535	1.670	7.895	3.584
235	115	229	112	6	3	3.617	1.761	830	400	2.573	1.288
704	310	650	282	54	28	14.114	6.824	2.959	1.427	7.969	4.028
—	—	—	—	—	—	—	—	—	—	—	—
82	35	80	34	2	1	1.894	913	406	186	1.658	872
309	136	298	131	11	5	6.341	3.107	1.346	585	5.218	2.472
124	55	122	53	2	2	2.959	1.440	650	289	2.670	1.291
145	65	140	62	5	3	2.265	1.076	553	288	2.579	1.255
18	9	16	8	2	1	420	164	93	38	357	214
72	39	66	36	6	3	1.243	559	261	117	470	268
126	56	112	50	14	6	2.286	1.035	435	209	1.345	741
—	—	—	—	—	—	—	—	—	—	—	—
1.403	605	1.348	590	55	15	40.780	20.124	6.682	2.984	15.281	7.295
5.019	2.253	4.843	2.175	176	78	123.915	61.302	23.062	10.436	69.293	33.038
5.214	2.389	5.058	2.307	156	82	111.574	54.909	20.136	9.110	67.488	32.129
4.897	2.138	4.704	2.067	193	71	93.302	45.340	18.348	8.370	58.853	27.597
4.599	2.065	4.335	1.956	264	109	87.458	41.682	16.031	7.403	42.270	21.275
2.066	912	1.930	850	136	62	44.703	20.953	6.345	2.829	18.393	9.643
4.560	2.042	4.084	1.828	476	214	120.003	56.856	17.399	7.804	46.235	23.804
—	—	—	—	—	—	—	—	—	—	—	—
27.758	12.404	26.302	11.773	1.456	631	621.735	301.166	108.003	48.936	315.811	154.781

Segue Tav. 8. — Movimento naturale della popolazione. —

Anno

REGIONI	CLASSI DI COMUNI	POPO- LAZIONE RESIDENTE CENSITA AL 21 APRILE 1936 (a)	MATRIMONI		NATI VIVI							
			TOTALE	DI CUI CIVILI	IN COMPLESSO		LEGITTIMI		ILLEGITTIMI			
					M	F	M	F	riconosciuti		non riconosciuti e di filiazione ignota	
									M	F	M	F
1	2	3	4	5	6	7	8	9	10	11	12	13
PIEMONTE . . . . .	da fino a 2.000 ab.	715.653	3.546	17	8.263	4.048	8.051	3.949	205	96	7	3
	» 2.001 » 5.000 »	956.601	4.922	14	11.791	5.699	11.531	5.577	247	117	13	5
	» 5.001 » 10.000 »	417.761	2.300	4	5.834	2.821	5.699	2.750	120	64	15	7
	» 10.001 » 20.000 »	317.026	1.721	7	4.892	2.450	4.609	2.310	260	131	23	9
	» 20.001 » 50.000 »	328.081	2.038	16	5.553	2.696	5.189	2.523	311	146	53	27
	» 50.001 » 100.000 »	141.897	851	1	2.078	993	1.904	910	81	33	93	50
	oltre 100.000 »	629.115	3.913	67	8.156	3.988	7.537	3.684	512	252	107	52
LIGURIA . . . . .	da fino a 2.000 ab.	119.346	669	2	1.410	692	1.387	679	21	12	2	1
	» 2.001 » 5.000 »	228.627	1.379	6	3.042	1.473	2.971	1.430	53	31	18	12
	» 5.001 » 10.000 »	131.515	840	—	1.692	864	1.620	826	62	32	10	6
	» 10.001 » 20.000 »	122.154	849	2	1.971	963	1.845	897	81	42	45	24
	» 20.001 » 50.000 »	60.309	392	1	937	437	875	414	56	22	6	1
	» 50.001 » 100.000 »	64.199	481	7	931	454	855	414	35	22	41	18
	oltre 100.000 »	740.765	5.358	35	9.164	4.530	8.540	4.219	512	249	112	62
LOMBARDIA . . . . .	da fino a 2.000 ab.	764.881	3.958	14	14.293	7.050	14.127	6.964	155	81	11	5
	» 2.001 » 5.000 »	1.559.702	7.867	23	29.834	14.471	29.435	14.292	357	162	42	17
	» 5.001 » 10.000 »	1.066.361	5.625	10	21.143	10.285	20.734	10.079	397	203	12	3
	» 10.001 » 20.000 »	468.231	2.463	5	9.483	4.598	9.161	4.429	308	159	14	10
	» 20.001 » 50.000 »	410.584	2.507	9	8.346	3.949	7.880	3.715	400	201	66	33
	» 50.001 » 100.000 »	327.540	1.996	4	7.028	3.380	6.518	3.128	357	184	153	68
	oltre 100.000 »	1.239.180	9.334	121	19.341	9.382	17.720	8.588	1.420	697	201	97
VENEZIA TRIDENTINA	da fino a 2.000 ab.	147.180	729	2	3.107	1.540	2.994	1.481	108	56	5	3
	» 2.001 » 5.000 »	285.905	1.589	2	6.195	3.041	5.973	2.914	219	125	3	2
	» 5.001 » 10.000 »	54.643	276	—	1.182	565	1.136	549	46	16	—	—
	» 10.001 » 20.000 »	33.119	209	1	805	394	764	371	39	21	2	2
	» 20.001 » 50.000 »	92.165	701	13	2.851	1.357	2.510	1.187	325	161	16	9
	» 50.001 » 100.000 »	56.017	444	—	1.309	610	1.258	592	44	13	7	5
	oltre 100.000 »	—	—	—	—	—	—	—	—	—	—	—
VENETO . . . . .	da fino a 2.000 ab.	146.301	991	4	2.916	1.450	2.805	1.396	107	51	4	3
	» 2.001 » 5.000 »	1.305.535	8.661	22	26.843	13.139	26.234	12.846	596	283	13	10
	» 5.001 » 10.000 »	1.158.701	8.051	21	25.867	12.645	25.236	12.339	614	298	17	8
	» 10.001 » 20.000 »	591.351	3.694	12	15.165	7.450	14.548	7.130	550	289	67	31
	» 20.001 » 50.000 »	343.111	2.266	12	8.697	4.271	8.261	4.199	419	197	17	6
	» 50.001 » 100.000 »	186.363	1.540	3	4.484	2.198	4.000	1.962	415	203	69	33
	oltre 100.000 »	556.444	4.400	27	12.438	5.901	11.593	5.493	671	320	174	88
VENEZIA GIULIA E ZARA	da fino a 2.000 ab.	36.639	223	—	646	300	609	281	37	19	—	—
	» 2.001 » 5.000 »	191.569	1.042	2	3.542	1.718	3.390	1.646	151	72	1	—
	» 5.001 » 10.000 »	202.084	1.187	7	4.190	2.024	4.001	1.929	182	91	7	4
	» 10.001 » 20.000 »	131.736	833	2	2.506	1.227	2.403	1.176	100	50	3	—
	» 20.001 » 50.000 »	112.954	808	6	2.753	1.337	2.439	1.194	257	118	57	25
	» 50.001 » 100.000 »	53.896	470	2	1.174	551	1.001	480	171	70	2	1
	oltre 100.000 »	248.379	1.757	39	3.266	1.642	2.898	1.457	302	152	66	33
EMILIA . . . . .	da fino a 2.000 ab.	7.619	44	1	99	41	97	40	2	1	—	—
	» 2.001 » 5.000 »	424.074	2.713	12	6.762	3.302	6.564	3.210	162	77	36	15
	» 5.001 » 10.000 »	1.036.152	6.592	20	16.531	8.053	15.900	7.748	583	282	48	23
	» 10.001 » 20.000 »	548.708	3.638	15	9.814	4.724	9.302	4.470	465	230	47	24
	» 20.001 » 50.000 »	322.749	2.075	13	5.225	2.514	4.783	2.290	398	199	44	25
	» 50.001 » 100.000 »	598.992	4.265	56	11.629	5.563	10.951	5.244	582	273	96	46
	oltre 100.000 »	400.427	3.171	25	6.797	3.324	5.930	2.893	748	373	119	58
TOSCANA . . . . .	da fino a 2.000 ab.	27.529	180	—	426	211	420	207	4	3	2	1
	» 2.001 » 5.000 »	316.115	2.133	7	4.621	2.231	4.553	2.191	56	31	12	9
	» 5.001 » 10.000 »	627.793	4.310	13	8.729	4.222	8.625	4.172	86	39	18	11
	» 10.001 » 20.000 »	702.900	5.131	13	10.485	5.048	10.307	4.969	156	69	22	10
	» 20.001 » 50.000 »	393.938	2.865	8	6.188	2.985	5.986	2.902	132	54	70	29
	» 50.001 » 100.000 »	357.221	2.620	12	6.439	3.127	6.136	2.975	158	76	145	76
	oltre 100.000 »	552.517	4.300	40	9.111	4.408	8.502	4.115	486	227	123	66
MARCHE . . . . .	da fino a 2.000 ab.	86.174	500	3	1.456	721	1.447	716	8	5	1	—
	» 2.001 » 5.000 »	359.066	2.294	14	6.448	3.106	6.380	3.072	47	22	21	12
	» 5.001 » 10.000 »	232.601	1.677	9	4.300	2.072	4.252	2.058	40	11	8	3
	» 10.001 » 20.000 »	216.987	1.404	6	4.328	2.080	4.239	2.026	73	44	16	10
	» 20.001 » 50.000 »	294.045	2.109	13	5.659	2.739	5.441	2.632	98	55	120	52
	» 50.001 » 100.000 »	89.198	650	—	1.747	882	1.651	832	43	21	53	29
	oltre 100.000 »	—	—	—	—	—	—	—	—	—	—	—

(\*) Nel complesso, la classe: fino a 2.000 abitanti comprende 2.444 Comuni; da 2.001 a 5.000, 2.918 Comuni; da 5.001 a 10.000, 1.245 Comuni; da 10.001 a 20.000, (a) Tenuto conto delle variazioni territoriali effettuate a tutto il 31 dicembre 1942. — (b) Cfr. la nota (\*) a pag. 6.

C) Italia, Regioni e Classi di Comuni (\*).  
1942

NATI MORTI						MORTI (b)				ECCEDENZA NATI VIVI	
IN COMPLESSO		LEGITTIMI		ILLEGITTIMI E DI FILIAZIONE IGNOTA		IN COMPLESSO		DI CUI NEL 1° ANNO DI VITA		M F	F*
M F	F	M F	F	M F	F	M F	F	M F	F	24	25
14	15	16	17	18	19	20	21	22	23		
192	84	187	81	5	3	9.518	4.707	785	357	—	659
251	108	241	100	10	8	13.153	6.352	1.013	454	—	653
140	60	133	58	7	2	6.015	2.967	537	227	—	146
153	78	138	75	15	3	5.508	2.445	407	186	—	5
144	52	132	48	12	4	5.645	2.656	473	205	—	40
53	28	47	26	6	2	2.613	1.207	167	73	—	214
190	89	172	78	18	11	10.388	4.875	749	326	—	887
36	17	34	15	2	2	1.589	789	98	48	—	97
66	34	60	30	6	4	2.818	1.347	212	101	—	126
26	12	23	10	3	2	2.150	880	112	51	—	16
52	18	48	16	4	2	1.934	893	107	44	—	70
16	10	16	10	—	—	941	412	62	26	—	25
19	8	19	8	—	—	915	426	58	24	—	16
217	103	195	96	22	7	11.332	5.122	718	314	—	592
236	98	232	97	4	1	9.821	4.684	1.939	884	4.472	2.366
499	217	485	210	14	7	21.195	10.102	3.838	1.677	8.639	4.369
386	171	378	170	8	8	14.523	6.753	2.286	986	6.620	3.532
268	113	258	109	10	4	6.836	3.099	968	417	2.647	1.499
263	114	247	105	16	9	6.434	2.895	782	320	1.912	1.054
239	110	220	99	19	11	6.744	3.131	722	282	284	249
395	196	352	171	43	25	16.094	7.403	1.625	704	3.247	1.979
40	13	37	13	3	—	1.789	889	358	153	1.318	651
103	45	97	43	6	2	3.383	1.699	525	231	2.812	1.342
28	12	26	12	2	—	1.031	475	93	36	151	90
18	7	18	7	—	—	596	275	57	26	209	119
64	20	55	15	9	5	1.186	531	195	78	1.665	826
40	20	37	19	3	1	931	436	163	69	378	174
42	18	38	16	4	2	1.656	832	228	104	1.260	618
382	169	373	164	9	5	12.533	6.069	1.939	849	14.310	7.070
478	231	457	220	21	11	12.419	6.048	1.945	911	13.448	6.597
377	168	356	159	21	9	7.975	3.736	1.100	498	7.190	3.714
254	115	243	110	11	5	5.014	2.376	782	348	3.683	1.895
108	52	93	44	15	8	3.780	1.677	399	177	704	521
249	113	232	106	17	7	8.878	4.055	1.092	477	3.560	1.846
7	2	7	2	—	—	469	188	60	31	177	112
66	27	60	25	6	2	2.476	1.102	463	211	1.066	616
97	47	93	47	4	—	2.675	1.212	467	204	1.515	812
65	28	59	23	6	5	1.991	905	304	141	515	322
79	27	67	21	12	6	2.420	1.026	277	136	333	311
33	14	23	9	10	5	957	433	141	65	217	118
84	40	73	34	11	6	4.002	1.838	244	105	736	196
3	1	3	1	—	—	81	30	12	3	18	11
134	68	127	65	7	3	4.157	1.890	547	246	2.605	1.412
307	143	294	135	13	8	10.523	4.917	1.314	552	6.008	3.136
198	81	186	75	12	6	6.211	2.848	721	308	3.603	1.876
76	31	70	27	6	—	4.147	1.891	331	130	1.078	623
268	119	248	109	20	10	9.130	4.080	906	406	2.499	1.483
136	59	118	54	18	5	6.467	2.965	511	213	330	359
8	3	8	3	—	—	332	165	31	18	94	46
83	33	83	33	—	—	3.542	1.660	333	136	1.079	571
210	106	207	105	3	1	6.902	3.205	615	245	1.827	1.017
279	119	269	114	10	5	8.860	4.026	718	318	1.625	1.022
168	75	163	71	5	4	6.596	2.750	431	184	408	235
158	72	149	68	9	4	6.242	2.869	477	189	197	258
174	78	164	73	10	5	10.027	4.390	675	304	916	18
31	14	31	14	—	—	886	429	105	34	570	292
161	77	156	75	5	2	3.903	1.933	565	266	2.545	1.173
116	53	113	52	3	1	2.801	1.393	358	159	1.499	679
113	49	110	48	3	1	2.817	1.329	388	149	1.511	751
166	63	159	59	7	4	4.354	2.067	488	203	1.305	672
27	9	23	9	4	—	1.358	594	175	69	389	288

477 Comuni; da 20.001 a 50.000, 186 Comuni; da 50.001 a 100.000, 42 Comuni; con oltre 100.000, 22 Comuni.

Segue Tav. 8. — Movimento naturale della popolazione. —  
Segue Anno

REGIONI	CLASSI DI COMUNI	POPO- LAZIONE RESIDENTE CENSITA AL 21 APRILE 1936 (a)	MATRIMONI		NATI VIVI								
			TOTALE	DI CUI CIVILI	IN COMPLESSO		LEGITTIMI		ILLEGITTIMI				
					M	F	M	F	riconosciuti		non riconosciuti e di filiazione ignota		
									M	F	M	F	
1	2	3	4	5	6	7	8	9	10	11	12	13	
UMBRIA . . . . .	da	fino a 2.000 ab.	21.164	133	1	360	179	355	176	4	2	1	1
	»	2.001 » 5.000 »	112.994	740	2	1.988	959	1.949	942	29	11	10	6
	»	5.001 » 10.000 »	133.178	858	3	2.537	1.219	2.494	1.195	36	20	7	4
	»	10.001 » 20.000 »	101.130	728	3	1.722	828	1.664	795	27	17	31	16
	»	20.001 » 50.000 »	202.781	1.600	6	4.057	1.945	3.925	1.892	86	35	46	18
	»	50.001 » 100.000 » oltre 100.000 »	151.297	1.172	4	3.093	1.535	2.910	1.440	138	71	45	24
LAZIO . . . . .	da	fino a 2.000 ab.	168.590	1.101	5	3.105	1.527	3.064	1.510	39	17	2	—
	»	2.001 » 5.000 »	412.866	2.856	42	8.538	4.225	8.394	4.152	115	58	29	15
	»	5.001 » 10.000 »	357.379	2.641	8	7.684	3.677	7.402	3.551	181	78	101	48
	»	10.001 » 20.000 »	347.447	2.428	63	9.079	4.324	8.875	4.217	168	91	36	16
	»	20.001 » 50.000 »	218.053	1.596	1	5.051	2.472	4.934	2.419	77	37	40	16
	»	50.001 » 100.000 » oltre 100.000 »	1.150.589	10.145	107	29.175	14.105	26.559	12.831	1891	922	725	352
ABBRUZZI E MOLISE . . . . .	da	fino a 2.000 ab.	221.060	1.336	9	4.122	2.063	4.043	2.027	65	28	14	8
	»	2.001 » 5.000 »	580.963	3.858	46	11.664	5.666	11.448	5.566	176	75	40	25
	»	5.001 » 10.000 »	341.432	2.434	5	7.526	3.533	7.384	3.460	115	58	27	15
	»	10.001 » 20.000 »	192.145	1.320	1	4.328	2.147	4.215	2.086	67	39	46	22
	»	20.001 » 50.000 »	158.501	1.098	17	3.877	1.947	3.663	1.845	162	74	52	28
	»	50.001 » 100.000 » oltre 100.000 »	106.530	823	3	2.644	1.278	2.453	1.187	85	38	106	53
CAMPANIA . . . . .	da	fino a 2.000 ab.	163.188	834	7	3.763	1.812	3.681	1.776	75	32	7	4
	»	2.001 » 5.000 »	670.379	3.628	28	16.549	8.007	16.248	7.869	252	116	49	22
	»	5.001 » 10.000 »	648.092	3.916	24	17.619	8.606	17.302	8.441	257	131	60	34
	»	10.001 » 20.000 »	491.844	4.224	3	15.705	7.623	15.476	7.497	175	98	54	28
	»	20.001 » 50.000 »	655.044	4.696	45	20.305	9.784	19.801	9.562	304	139	200	83
	»	50.001 » 100.000 » oltre 100.000 »	191.345	1.617	11	6.295	3.072	6.023	2.938	144	64	128	70
PUGLIE . . . . .	da	fino a 2.000 ab.	27.657	165	1	883	412	869	405	13	6	1	1
	»	2.001 » 5.000 »	279.304	1.706	6	8.313	4.099	8.221	4.055	81	37	11	7
	»	5.001 » 10.000 »	466.351	2.925	4	13.688	6.736	13.515	6.638	156	87	17	11
	»	10.001 » 20.000 »	626.745	4.234	5	19.252	9.262	18.913	9.119	287	118	52	25
	»	20.001 » 50.000 »	755.501	5.315	6	23.152	11.111	22.577	10.833	428	204	147	74
	»	50.001 » 100.000 » oltre 100.000 »	170.878	1.319	4	6.377	3.011	6.228	2.943	89	44	60	24
LUCANIA . . . . .	da	fino a 2.000 ab.	39.443	193	3	970	438	946	425	23	12	1	1
	»	2.001 » 5.000 »	195.302	1.074	9	4.705	2.320	4.585	2.256	115	59	5	5
	»	5.001 » 10.000 »	174.725	1.029	3	4.502	2.201	4.425	2.165	71	35	6	1
	»	10.001 » 20.000 »	86.620	533	2	2.492	1.265	2.460	1.255	20	6	12	4
	»	20.001 » 50.000 »	47.172	266	3	1.579	776	1.480	733	48	19	51	24
	»	50.001 » 100.000 » oltre 100.000 »	—	—	—	—	—	—	—	—	—	—	—
CALABRIE . . . . .	da	fino a 2.000 ab.	147.474	952	17	3.780	1.821	3.633	1.752	135	66	12	3
	»	2.001 » 5.000 »	643.033	4.301	155	16.824	8.215	16.138	7.858	634	328	52	29
	»	5.001 » 10.000 »	420.627	2.742	90	11.574	5.736	11.186	5.551	332	158	56	27
	»	10.001 » 20.000 »	308.787	2.242	24	9.403	4.545	8.996	4.332	333	172	74	41
	»	20.001 » 50.000 »	131.926	1.109	2	4.603	2.260	4.227	2.068	238	113	138	79
	»	50.001 » 100.000 » oltre 100.000 »	119.804	815	7	3.136	1.559	2.923	1.458	131	62	82	39
SICILIA . . . . .	da	fino a 2.000 ab.	52.530	275	4	1.099	553	1.065	532	20	11	14	10
	»	2.001 » 5.000 »	369.652	2.154	13	8.609	4.138	8.471	4.071	85	39	53	28
	»	5.001 » 10.000 »	701.362	4.056	15	15.939	7.808	15.664	7.682	186	86	89	40
	»	10.001 » 20.000 »	899.140	5.875	68	21.800	10.734	21.460	10.560	234	121	106	53
	»	20.001 » 50.000 »	889.842	6.122	50	22.206	10.860	21.738	10.627	332	162	136	71
	»	50.001 » 100.000 » oltre 100.000 »	238.650	1.929	8	6.774	3.275	6.597	3.185	135	74	42	16
SARDEGNA . . . . .	da	fino a 2.000 ab.	126.148	686	6	3.799	1.856	3.748	1.834	48	19	3	3
	»	2.001 » 5.000 »	416.104	2.544	28	12.672	6.069	12.447	5.957	208	105	17	7
	»	5.001 » 10.000 »	181.984	1.180	2	5.799	2.772	5.705	2.737	89	32	5	3
	»	10.001 » 20.000 »	125.211	1.118	7	5.247	2.564	5.106	2.501	134	62	7	1
	»	20.001 » 50.000 »	21.048	177	—	738	351	700	332	35	16	3	3
	»	50.001 » 100.000 » oltre 100.000 »	55.373	381	—	1.825	868	1.688	800	93	47	44	21
ITALIA . . . . .	da	fino a 2.000 ab.	3.018.576	16.515	96	54.497	26.714	53.341	26.150	1.069	517	87	47
	»	2.001 » 5.000 »	9.307.791	55.461	431	188.940	91.878	184.932	89.904	3.583	1.748	425	226
	»	5.001 » 10.000 »	8.352.741	52.639	238	176.336	85.839	172.280	83.870	3.553	1.721	503	248
	»	10.001 » 20.000 »	6.311.281	42.644	239	148.477	72.226	144.343	70.140	3.477	1.759	657	327
	»	20.001 » 50.000 »	5.437.804	37.740	221	131.777	63.791	126.409	61.243	4.106	1.945	1.262	603
	»	50.001 » 100.000 » oltre 100.000 »	2.789.396	20.558	115	68.827	30.797	60.173	29.080	2.570	1.233	1.084	584
			7.776.013	61.818	999	162.209	78.626	149.897	72.627	9.075	4.387	3.237	1.612
	TOTALE . . .	42.993.602	287.375	2.339	926.063	449.871	891.375	432.964	27.433	13.310	7.255	3.597	

(\*) e (a) Cfr. le corrispondenti note a pag. 34. — (b) Cfr. la nota (\*) a pag. 6.

C) Italia, Regioni e Classi di Comuni (\*).

1942

NATI MORTI						MORTI (b)				ECCEDENZIA NATI VIVI	
IN COMPLESSO		LEGITTIMI		ILLEGITTIMI E DI FILIAZIONE IGNOTA		IN COMPLESSO		DI CUI NEL 1° ANNO DI VITA			
M F	F	M F	F	M F	F	M F	F	M F	F	M F	F
14	15	16	17	18	19	20	21	22	23	24	25
13	7	12	6	1	1	266	117	23	11	94	62
47	15	47	15	3	1	1.186	568	176	76	802	391
75	24	72	23	3	1	1.547	763	227	103	990	456
69	27	66	26	3	3	1.238	620	153	77	484	208
148	58	140	55	8	1	2.861	1.312	357	144	1.196	633
152	54	145	51	7	3	2.373	1.101	263	123	720	434
82	37	81	37	1	—	2.016	985	308	140	1.089	542
237	94	228	89	9	5	4.659	2.299	769	351	3.879	1.926
222	116	214	112	8	4	4.599	2.185	699	301	3.085	1.492
273	117	269	116	4	1	4.568	2.128	869	385	4.511	2.196
165	74	155	71	10	3	3.194	1.448	417	185	1.857	1.024
531	236	465	207	66	29	16.875	7.786	2.516	1.127	12.300	6.319
149	71	144	70	5	1	3.213	1.724	535	280	909	339
424	204	411	200	13	4	8.344	4.258	1.565	720	3.320	1.408
290	125	280	122	10	3	4.922	2.458	920	402	2.604	1.075
225	100	216	96	9	4	2.791	1.428	545	268	1.537	719
204	76	187	69	17	7	2.942	1.360	449	218	935	587
126	54	119	50	7	4	1.813	865	320	134	831	413
131	67	124	61	7	6	2.350	1.165	466	214	1.413	647
605	282	589	275	16	7	9.956	5.068	2.121	987	6.593	2.939
676	314	659	304	17	10	9.661	4.853	2.356	1.085	7.958	3.753
539	242	516	230	23	12	8.539	4.139	2.167	1.039	7.166	3.484
645	310	619	294	26	16	12.970	5.718	2.770	1.237	7.335	4.066
230	83	220	77	10	6	3.942	1.797	992	446	2.353	1.275
890	431	807	390	83	41	20.576	9.090	3.311	1.543	3.507	2.579
28	15	27	15	1	—	513	249	156	72	370	163
281	133	279	132	2	1	4.701	2.313	1.251	547	3.612	1.786
476	229	469	224	7	5	7.481	3.714	1.860	867	6.207	3.022
686	314	670	305	16	9	10.746	5.265	2.699	1.195	8.506	3.997
834	375	802	364	32	11	15.028	7.036	3.569	1.608	8.124	4.075
242	109	233	104	9	5	3.344	1.587	990	446	3.033	1.424
400	178	376	167	24	11	6.637	2.928	1.773	826	4.512	2.494
50	21	48	20	2	1	664	343	148	57	306	95
252	113	245	109	7	4	3.278	1.753	752	346	1.427	567
220	87	216	84	4	3	3.170	1.696	809	385	1.332	505
100	43	99	42	1	1	1.651	829	439	202	841	436
134	64	130	62	4	2	863	409	222	103	716	367
144	66	137	63	7	3	2.146	1.145	473	224	1.634	676
645	292	609	279	36	13	9.467	4.942	2.240	1.069	7.357	3.273
434	178	406	170	28	8	4.500	2.299	1.500	723	5.180	2.437
349	145	328	135	21	10	4.829	2.485	1.253	610	4.574	2.060
204	93	178	78	26	15	2.472	1.245	675	338	2.131	1.015
108	47	103	44	5	3	1.801	895	379	200	1.335	664
46	22	45	22	1	—	778	384	132	75	321	169
349	175	341	169	8	6	6.061	3.063	1.350	652	2.548	1.075
656	305	641	300	15	5	11.017	5.592	2.295	1.121	4.922	2.216
924	409	901	398	23	11	15.920	8.013	3.962	1.889	5.880	2.721
908	431	885	420	23	11	15.587	7.671	3.785	1.814	6.619	3.189
237	110	225	105	12	5	3.945	1.903	848	391	2.829	1.372
717	327	672	314	45	13	16.780	7.736	3.160	1.442	5.847	3.146
92	37	90	37	2	—	2.071	995	409	192	1.728	861
323	154	314	147	9	7	6.688	3.213	1.459	661	5.984	2.856
145	59	142	58	3	1	3.308	1.552	742	336	2.491	1.220
150	79	139	71	11	8	2.766	1.178	638	299	2.481	1.386
18	8	18	8	—	—	485	214	87	45	253	137
80	39	76	35	4	4	1.391	605	211	94	434	263
121	44	109	37	12	7	2.561	1.091	384	158	1.205	723
1.330	593	1.285	573	45	20	40.158	19.820	6.266	2.897	14.339	6.894
4.908	2.240	4.745	2.160	163	80	121.500	59.631	21.118	9.582	87.440	32.247
4.982	2.272	4.823	2.206	159	66	111.138	53.962	19.135	8.694	65.198	31.877
4.838	2.137	4.648	2.045	192	92	95.778	45.641	17.495	8.051	52.701	26.585
4.490	1.996	4.266	1.887	224	109	93.139	43.017	16.152	7.322	38.638	20.774
2.012	881	1.877	813	135	68	49.478	22.711	6.832	2.988	14.349	8.086
4.212	1.941	3.838	1.771	374	170	132.418	60.174	17.137	7.739	29.791	18.452
26.772	12.060	25.480	11.455	1.292	605	643.607	304.956	104.135	47.273	282.456	144.915

## CAPITOLO II. — MATRIMONI.

TAV. 9. — Matrimoni disciolti per la morte di uno dei coniugi, matrimoni annullati dai Tribunali e separazioni personali di coniugi. — Italia.

A N N I	MATRIMONI DISCIOLTI PER LA MORTE				Matri- moni disciolti % celebrati	Matri- moni annul- lati	I S T A N Z E D I S E P A R A Z I O N E							
	del marito	della moglie	del marito	della moglie			presentate nell'anno				abbando- nate	rigettate	accolte	
							da entrambi i coniugi (a)	dalla sola moglie	dal solo marito	TOTALE			cifre assolute	per 100.000 abitanti
	Numero		% nel totale				8	9	10	11	12	13	14	15
1	2	3	4	5	6	7	8	9	10	11	12	13	14	15
1934	112.807	73.072	61	39	59	43	1.151	1.961	1.217	4.329	2.814	51	1.351	3,2
1935	120.093	77.972	61	39	69	32	1.080	1.797	1.105	3.982	3.473	44	1.276	3,0
1936	121.858	77.228	61	39	63	39	1.431	1.767	1.179	4.377	2.700	52	1.433	3,3
1937	124.102	78.781	61	39	54	26	2.000	1.712	1.329	5.041	3.145	47	1.901	4,4
1938	123.362	78.023	61	39	62	47	1.149	2.436	1.847	5.432	3.073	62	2.016	4,6
1939	121.986	75.701	62	38	61	52	1.124	2.341	1.822	5.287	2.877	54	2.002	4,5
1940	124.565	76.466	62	38	64	65	979	2.263	1.909	5.151	3.076	75	1.767	4,0
1941	126.205	77.046	62	38	74	60	1.133	2.008	2.008	5.149	3.030	40	1.694	3,8
1942	134.875	77.856	63	37	74	?	?	?	?	?	?	?	?	?

TAV. 10. — Combinazioni matrimoniali, secondo lo stato civile degli sposi. — Italia.

(cifre proporzionali)

S P O S I	PER 100 SPOSI IN TOTALE						PER 100 SPOSI DI CIASCUNO STATO CIVILE				PER 100 SPOSE DI CIASCUNO STATO CIVILE					
	S P O S E						S P O S E	S P O S I				S P O S I	S P O S E			
	Nubili	Vedove (b)	Totale	Nubili	Vedove (b)	Totale		Celibi	Vedovi (b)	Celibi	Vedovi (b)		Nubili	Vedove (b)	Nubili	Vedove (b)
1	2	3	4	5	6	7	8	9	10	11	12	13	14	15	16	17
Celibi . . . . .	92,38	1,19	93,57	92,61	1,12	93,73	Nubili . . . . .	98,73	75,36	98,81	75,79	Celibi . . . . .	95,01	42,78	95,12	42,37
Vedovi (b) . . . . .	4,85	1,59	6,43	4,75	1,52	6,27	Vedove (b) . . . . .	1,27	24,64	1,19	24,21	Vedovi (b) . . . . .	4,99	57,22	4,88	57,63
TOTALE . . . . .	97,23	2,77	100,00	97,36	2,64	100,00	TOTALE . . . . .	100,00	100,00	100,00	100,00	TOTALE . . . . .	100,00	100,00	100,00	100,00

TAV. 11. — Numeri indici mensili dei matrimoni. — Italia.

(media giornaliera dell'anno = 100)

M E S I	A N N I											
	1931	1932	1933	1934	1935	1936	1937	1938	1939	1940	1941	1942
1	2	3	4	5	6	7	8	9	10	11	12	13
Gennaio . . . . .	109	113	88	78	76	58	64	63	71	88	75	96
Febbraio . . . . .	153	112	162	123	115	129	85	121	122	109	116	118
Marzo . . . . .	42	52	42	34	88	44	46	41	42	88	68	68
Aprile . . . . .	159	161	133	161	124	126	243	147	137	165	102	154
Maggio . . . . .	68	63	64	57	81	65	94	66	68	93	69	91
Giugno . . . . .	78	77	77	75	91	72	46	75	79	103	81	97
Luglio . . . . .	56	62	61	55	65	53	41	57	66	59	73	78
Agosto . . . . .	64	58	58	57	73	60	49	60	72	60	79	80
Settembre . . . . .	97	94	103	109	112	94	77	95	114	78	106	95
Ottobre . . . . .	141	150	152	170	130	172	228	180	140	129	153	128
Novembre . . . . .	137	138	130	131	108	151	108	137	110	99	124	89
Dicembre . . . . .	103	123	137	156	139	178	119	163	182	132	157	104

(a) Per mutuo consenso o con separata istanza.  
(b) Compresi i divorziati.

TAV. 12. — Percentuali degli sposi che non sottoscrissero l'atto di matrimonio. — Italia.

S P O S I	A N N I																
	1872	1900	1910	1920	1930	1931	1932	1933	1934	1935	1936	1937	1938	1939	1940	1941	1942
1	2	3	4	5	6	7	8	9	10	11	12	13	14	15	16	17	18
Maschi . . . . .	56,22	33,80	24,81	13,48	7,84	7,29	7,02	6,83	6,51	6,78	5,90	5,57	4,98	4,61	4,64	4,46	3,58
Femmine . . . . .	75,28	47,95	36,76	22,90	12,50	11,75	11,50	10,87	10,61	10,55	9,11	8,46	7,47	6,74	6,38	6,15	5,19
IN COMPLESSO . . .	65,75	40,87	30,79	18,19	10,17	9,52	9,26	8,85	8,56	8,66	7,51	7,01	6,22	5,67	5,51	5,30	4,39

TAV. 13. — Sposi che non sottoscrissero l'atto di matrimonio. — Regioni e Comuni con oltre 100.000 abitanti (\*).

(cifre proporzionali a 1000 sposi e spose)

REGIONI	SPOSI		SPOSE		IN COMPLESSO		COMUNI CON OLTRE 100.000 ABITANTI	SPOSI		SPOSE		IN COMPLESSO	
	1941	1942	1941	1942	1941	1942		1941	1942	1941	1942	1941	1942
1	2	3	4	5	6	7	8	9	10	11	12	13	14
Piemonte . . . . .	4,2	2,4	3,6	3,3	3,9	2,9	Roma . . . . .	0,6	0,1	0,6	0,7	0,6	0,4
Liguria . . . . .	5,8	2,5	4,7	3,0	5,3	2,8	Milano . . . . .	1,1	0,5	1,0	1,4	1,1	0,9
Lombardia . . . . .	3,7	3,1	3,2	3,3	3,5	3,2	Napoli . . . . .	15,6	12,0	25,0	18,3	20,3	15,1
Venezia Tridentina . . . . .	4,6	1,8	5,1	2,8	4,9	2,3	Torino . . . . .	0,7	—	0,5	0,3	0,6	0,1
Veneto . . . . .	13,5	8,1	18,6	14,4	16,1	11,2	Genova . . . . .	1,9	—	1,9	0,2	1,9	0,1
Venezia Giulia e Zara . . .	9,1	7,9	15,8	15,5	12,4	11,7	Palermo . . . . .	12,7	9,6	11,8	10,2	12,2	9,9
Emilia . . . . .	13,5	9,4	14,4	10,6	14,0	10,0	Firenze . . . . .	1,5	—	1,5	2,4	1,5	1,2
Toscana . . . . .	12,4	9,3	17,8	15,6	15,1	12,4	Bologna . . . . .	—	2,6	0,4	2,6	0,2	2,6
Marche . . . . .	26,1	13,2	41,0	28,4	33,6	20,8	Venezia . . . . .	15,1	4,8	12,0	8,1	13,6	6,5
Umbria . . . . .	23,9	15,9	39,9	26,6	31,9	21,2	Trieste . . . . .	2,5	2,3	3,0	5,1	2,8	3,7
Lazio . . . . .	17,5	13,0	37,2	35,7	27,4	24,3	Catania . . . . .	119,0	66,0	110,6	56,1	114,8	61,1
Abruzzi e Molise . . . . .	67,9	54,7	104,9	89,0	86,4	71,9	Bari . . . . .	46,7	34,7	70,7	46,6	58,7	40,6
Campània . . . . .	71,7	60,3	117,0	104,7	94,4	82,5	Messina . . . . .	27,4	25,5	30,9	32,7	29,2	29,1
Puglie . . . . .	92,2	73,1	141,4	111,3	116,8	92,2	Verona . . . . .	0,9	0,8	4,4	3,4	2,6	2,1
Lucania . . . . .	171,1	132,8	234,4	196,4	202,8	164,6	Taranto . . . . .	52,1	41,5	83,5	70,6	67,8	56,0
Calabria . . . . .	175,7	146,1	257,8	226,3	216,8	186,2	Padova . . . . .	2,5	—	4,1	—	3,3	—
Sicilia . . . . .	114,8	97,9	109,6	93,2	112,2	95,5	Brescia . . . . .	1,1	—	1,1	—	1,1	—
Sardegna . . . . .	85,5	72,2	130,1	105,3	107,8	88,8	Livorno . . . . .	5,6	3,9	4,7	2,9	5,2	3,4
							Reggio di Calabria . . . . .	51,9	62,6	94,5	108,0	73,2	85,3
ITALIA . . . . .	44,6	35,8	61,5	51,9	53,0	43,9	Ferrara . . . . .	7,0	—	11,0	4,4	9,0	2,2
							Cagliari . . . . .	40,3	27,1	91,9	48,8	66,1	38,0
							La Spezia . . . . .	3,4	—	3,4	—	3,4	—
Comuni Capiluoghi . . . . .	15,7	11,6	20,0	15,0	17,9	13,3	Modena . . . . .	2,7	—	—	—	1,3	—
							Apuania (1) . . . . .	13,1	14,9	26,2	44,6	19,7	29,7
							Reggio nell'Emilia . . . . .	13,4	4,2	3,0	7,1	8,2	5,6
Altri Comuni . . . . .	58,0	46,3	80,7	68,0	69,3	57,2	COMPLESSO . . . . .	12,0	8,3	15,6	11,7	13,8	10,0

(\*) Alla data del 31 dicembre 1942. (1) Cfr. la nota (3) a pag. 6.

TAV. 14. — **Combinazioni matrimoniali secondo la professione o condizione degli sposi. — Italia.**  
(cifre proporzionali)  
Anno 1941

Classi	PROFESSIONI O CONDIZIONI DEGLI SPOSI	PROFESSIONI O CONDIZIONI DELLE SPOSE O DEL PADRE (a)										TOTALE
		1	2	3	4	5	6	9	7 e 10	11	8-12-13	
1	2	3	4	5	6	7	8	9	10	11	12	13
<i>Per 1.000 in totale</i>												
1	Agricoltori di ogni specie . . . . .	274,07	1,29	2,32	29,68	3,14	4,46	0,54	1,95	1,28	9,54	328,27
2	Industriali, commercianti . . . . .	5,92	4,43	1,14	6,76	0,97	0,83	1,57	3,88	1,86	1,57	28,93
3	Venditori di derrate alimentari, merci varie, esercenti, rappresentanti . . . . .	5,39	1,02	1,68	6,98	0,76	1,04	0,67	2,35	0,52	0,94	21,35
4	Operai . . . . .	95,73	5,26	7,10	170,83	12,63	16,83	2,07	15,58	1,85	14,53	342,41
5	Addetti a servizi di trasporti ed affini . . . . .	16,25	1,23	1,45	17,81	7,96	2,62	0,62	3,31	0,51	2,58	54,34
6	Persone di servizio e di fatica . . . . .	11,42	0,81	1,14	16,56	1,66	4,66	0,32	1,97	0,24	1,99	40,77
9	Professioni ed arti liberali . . . . .	2,73	3,14	1,00	5,19	0,82	0,69	9,60	7,39	4,49	1,94	36,99
7 e 10	Ufficiali, impiegati pubblici e privati, pensionati, personale subalterno dello Stato e di altri Enti pubblici . . . . .	10,75	6,45	3,20	23,18	3,34	2,79	8,10	26,66	4,80	4,95	94,22
11	Proprietari e benestanti . . . . .	2,08	0,40	0,13	0,87	0,14	0,08	0,71	0,58	2,76	0,45	8,20
8, 12 e 13	Altre condizioni non professionali, altre professioni e professioni non indicate . . . . .	10,29	2,87	1,54	12,49	2,38	1,66	1,92	6,20	1,76	3,41	44,52
	TOTALE . . . . .	434,63	26,90	20,70	290,35	33,80	35,66	26,12	69,87	20,07	41,90	1.000,00
<i>Per 1.000 sposi di ciascuna professione o condizione</i>												
1	Agricoltori di ogni specie . . . . .	834,90	3,93	7,06	90,43	9,56	13,58	1,64	5,93	3,90	29,07	1.000,00
2	Industriali, commercianti . . . . .	204,72	153,07	39,28	233,64	33,60	28,67	54,31	134,25	64,28	54,18	1.000,00
3	Venditori di derrate alimentari, merci varie, esercenti, rappresentanti . . . . .	252,22	47,74	78,71	326,83	35,76	48,77	31,66	110,03	24,30	43,98	1.000,00
4	Operai . . . . .	279,58	15,35	20,75	498,90	36,88	49,15	6,04	45,50	5,40	42,45	1.000,00
5	Addetti a servizi di trasporti ed affini . . . . .	299,07	22,66	26,62	327,78	146,44	48,28	11,30	60,91	9,41	47,53	1.000,00
6	Persone di servizio e di fatica . . . . .	280,18	19,99	27,96	406,20	40,60	114,19	7,80	48,40	5,92	48,76	1.000,00
9	Professioni ed arti liberali . . . . .	73,88	85,05	26,97	140,26	22,13	18,87	259,48	199,62	121,39	52,35	1.000,00
7 e 10	Ufficiali, impiegati pubblici e privati, pensionati, personale subalterno dello Stato e di altri Enti pubblici . . . . .	114,05	68,48	33,97	246,04	35,40	29,55	86,01	283,00	50,92	52,58	1.000,00
11	Proprietari e benestanti . . . . .	253,12	48,57	16,04	105,62	17,83	10,25	86,90	70,41	336,45	54,81	1.000,00
8, 12 e 13	Altre condizioni non professionali, altre professioni e professioni non indicate . . . . .	231,19	64,42	34,63	280,43	53,59	37,18	43,25	139,27	39,47	76,57	1.000,00
	TOTALE . . . . .	328,27	28,93	21,35	342,41	54,34	40,77	36,99	94,22	8,20	44,52	1.000,00
<i>Per 1.000 spose di ciascuna professione o condizione</i>												
1	Agricoltori di ogni specie . . . . .	630,59	47,94	111,92	102,24	92,86	125,01	20,56	27,87	63,91	227,75	434,63
2	Industriali, commercianti . . . . .	13,63	164,58	54,90	23,28	28,76	23,26	60,14	55,59	92,68	37,41	26,90
3	Venditori di derrate alimentari, merci varie, esercenti, rappresentanti . . . . .	12,39	37,89	81,20	24,04	22,59	29,20	25,87	33,62	25,86	22,41	20,70
4	Operai . . . . .	220,26	195,41	343,34	588,36	373,58	471,98	79,16	222,98	92,13	346,85	290,35
5	Addetti a servizi di trasporti ed affini . . . . .	37,39	45,76	69,90	61,35	235,43	73,57	23,50	47,38	25,49	61,64	33,80
6	Persone di servizio e di fatica . . . . .	26,28	30,28	55,08	57,03	48,97	130,55	12,17	28,24	12,02	47,43	35,66
9	Professioni ed arti liberali . . . . .	6,29	116,92	48,19	17,87	24,21	19,57	367,41	105,68	223,78	46,21	26,12
7 e 10	Ufficiali, impiegati pubblici e privati, pensionati, personale subalterno dello Stato e di altri Enti pubblici . . . . .	24,72	239,82	154,63	79,85	98,69	78,08	310,21	381,64	239,08	118,23	69,87
11	Proprietari e benestanti . . . . .	4,77	14,80	6,35	2,98	4,32	2,36	27,27	8,26	137,47	10,72	20,07
8, 12 e 13	Altre condizioni non professionali, altre professioni e professioni non indicate . . . . .	23,68	106,60	74,49	43,00	70,59	46,42	73,71	88,74	87,58	81,35	41,90
	TOTALE . . . . .	1.000,00	1.000,00	1.000,00	1.000,00	1.000,00	1.000,00	1.000,00	1.000,00	1.000,00	1.000,00	1.000,00

(a) Le spose «casalinghe» e quelle per le quali non fu indicata la professione o condizione, sono state classificate secondo la professione o condizione del padre (cfr. la tavola 21-A).

Segue TAV. 14. — **Combinazioni matrimoniali secondo la professione o condizione degli sposi. — Italia.**  
(cifre proporzionali)  
Anno 1942

Classi	PROFESSIONI O CONDIZIONI DEGLI SPOSI	PROFESSIONI O CONDIZIONI DELLE SPOSE O DEL PADRE (a)										TOTALE
		1	2	3	4	5	6	9	7 e 10	11	8-12-13	
1	2	3	4	5	6	7	8	9	10	11	12	13
<i>Per 1.000 in totale</i>												
1	Agricoltori di ogni specie . . . . .	280,54	1,58	2,20	32,25	3,52	4,59	0,63	2,37	1,42	11,53	340,63
2	Industriali, commercianti . . . . .	6,81	5,22	1,22	7,80	1,08	0,86	1,65	4,21	1,90	1,80	32,54
3	Venditori di derrate alimentari, merci varie, esercenti, rappresentanti . . . . .	5,18	1,05	1,67	7,08	0,73	0,95	0,74	2,47	0,61	1,01	21,51
4	Operai . . . . .	90,99	5,16	6,69	164,40	11,13	14,43	1,84	15,51	2,06	13,76	325,97
5	Addetti a servizi di trasporti ed affini . . . . .	14,82	1,12	1,26	16,86	7,32	2,28	0,42	2,80	0,45	2,36	49,69
6	Persone di servizio e di fatica . . . . .	10,79	0,70	0,89	15,63	1,59	4,14	0,27	1,94	0,27	1,78	38,00
9	Professioni ed arti liberali . . . . .	2,99	3,55	1,03	5,32	0,98	0,69	10,50	8,25	4,55	1,65	39,52
7 e 10	Ufficiali, impiegati pubblici e privati, pensionati, personale subalterno dello Stato e di altri Enti pubblici . . . . .	11,35	6,26	3,22	24,12	3,30	2,98	8,05	29,43	4,67	4,70	98,08
11	Proprietari e benestanti . . . . .	2,32	0,46	0,14	0,91	0,19	0,16	0,70	0,60	2,43	0,60	8,49
8,12 e 13	Altre condizioni non professionali, altre professioni e professioni non indicate . . . . .	10,44	2,85	1,41	12,10	2,37	1,61	2,27	6,91	1,81	3,80	45,57
	TOTALE . . . . .	436,23	27,95	19,73	286,47	32,21	32,69	27,07	74,49	20,17	42,99	1.000,00
<i>Per 1.000 sposi di ciascuna professione o condizione</i>												
1	Agricoltori di ogni specie . . . . .	823,60	4,63	6,46	94,68	10,33	13,47	1,86	6,98	4,16	33,83	1.000,00
2	Industriali, commercianti . . . . .	209,26	160,39	37,53	239,63	33,15	26,30	50,58	129,28	58,49	55,39	1.000,00
3	Venditori di derrate alimentari, merci varie, esercenti, rappresentanti . . . . .	241,02	49,01	77,64	329,02	34,13	44,32	34,62	114,85	28,31	47,07	1.000,00
4	Operai . . . . .	279,13	15,82	20,52	504,34	34,15	44,28	5,65	47,58	6,32	42,21	1.000,00
5	Addetti a servizi di trasporti ed affini . . . . .	298,20	22,62	25,28	339,31	147,35	45,94	8,47	56,31	9,10	47,41	1.000,00
6	Persone di servizio e di fatica . . . . .	283,88	18,32	23,53	411,26	41,85	108,97	7,14	51,01	7,14	46,89	1.000,00
9	Professioni ed arti liberali . . . . .	75,72	89,89	25,97	134,71	24,74	17,52	265,72	208,84	115,07	41,82	1.000,00
7 e 10	Ufficiali, impiegati pubblici e privati, pensionati, personale subalterno dello Stato e di altri Enti pubblici . . . . .	115,76	63,86	32,82	245,93	33,63	30,37	82,09	300,03	47,61	47,89	1.000,00
11	Proprietari e benestanti . . . . .	273,36	53,69	16,39	106,97	22,13	18,44	82,38	70,08	286,07	70,49	1.000,00
8,12 e 13	Altre condizioni non professionali, altre professioni e professioni non indicate . . . . .	229,04	62,47	30,93	265,62	52,01	35,28	49,87	151,60	39,79	83,40	1.000,00
	TOTALE . . . . .	340,63	32,54	21,51	325,97	49,69	38,00	39,52	98,08	8,49	45,57	1.000,00
<i>Per 1.000 spose di ciascuna professione o condizione</i>												
1	Agricoltori di ogni specie . . . . .	643,10	56,41	111,50	112,58	109,23	140,39	23,38	31,91	70,21	268,11	436,23
2	Industriali, commercianti . . . . .	15,61	186,78	61,93	27,22	33,49	26,18	60,77	56,48	94,36	41,93	27,95
3	Venditori di derrate alimentari, merci varie, esercenti, rappresentanti . . . . .	11,88	37,78	84,69	24,71	22,80	29,17	27,50	33,17	30,19	23,56	19,73
4	Operai . . . . .	208,58	184,53	339,10	573,88	345,61	441,51	67,97	208,22	102,12	320,08	286,47
5	Addetti a servizi di trasporti ed affini . . . . .	33,97	40,22	63,69	58,85	227,31	69,82	15,55	37,56	22,43	54,80	32,21
6	Persone di servizio e di fatica . . . . .	24,73	24,90	45,34	54,55	49,37	126,66	10,02	26,02	13,45	41,45	32,69
9	Professioni ed arti liberali . . . . .	6,86	127,13	52,05	18,59	30,36	21,18	387,77	110,82	225,46	38,45	27,07
7 e 10	Ufficiali, impiegati pubblici e privati, pensionati, personale subalterno dello Stato e di altri Enti pubblici . . . . .	26,03	224,13	163,20	84,20	102,42	91,11	297,31	395,09	231,50	109,29	74,49
11	Proprietari e benestanti . . . . .	5,32	16,31	7,06	3,17	5,83	4,79	25,83	7,99	120,41	13,92	20,17
8,12 e 13	Altre condizioni non professionali, altre professioni e professioni non indicate . . . . .	23,92	101,85	71,45	42,25	73,57	49,18	83,90	92,74	89,87	88,40	42,99
	TOTALE . . . . .	1.000,00	1.000,00	1.000,00	1.000,00	1.000,00	1.000,00	1.000,00	1.000,00	1.000,00	1.000,00	1.000,00

(a) Le spose «casalinghe» e quelle per le quali non fu indicata la professione o condizione, sono state classificate secondo la professione o condizione del padre (cfr. la tavola 21-A).

TAV. 15. — Combinazioni matrimoniali secondo l'età. — Comuni capiluoghi, altri Comuni e Italia.  
(per 1000 matrimoni)

ETÀ DEGLI SPOSI	ETÀ DELLE SPOSE								TOTALE (a)
	MENO DI 21 ANNI	21-24	25-29	30-34	35-39	40-49	50-59	60-69	
1	2	3	4	5	6	7	8	9	10
<b>Anno 1941</b>									
<b>COMUNI CAPILUOGHI</b>									
Meno di 21 anni	43,0	7,3	2,0	0,5	0,1	..	—	—	52,9
21-24 »	79,4	56,3	21,5	3,3	0,7	0,3	—	—	161,5
25-29 »	103,6	136,4	126,9	28,1	5,0	1,4	0,1	..	401,4
30-34 »	25,5	46,0	77,3	40,9	9,7	3,2	0,2	..	202,8
35-39 »	4,2	10,1	24,8	24,1	13,2	5,1	0,3	..	81,8
40-49 »	1,2	2,6	10,1	15,7	15,0	15,4	2,3	0,2	62,6
50-59 »	0,2	0,4	1,3	2,6	3,9	10,1	4,3	1,0	23,8
60-69 »	..	0,1	0,3	0,6	0,9	4,1	4,3	2,7	13,1
TOTALE (a)	257,1	259,2	264,3	115,8	48,6	39,6	11,5	3,9	1000,0
<b>ALTRI COMUNI</b>									
Meno di 21 anni	64,1	11,6	2,9	0,5	0,1	..	—	..	79,2
21-24 »	92,9	56,9	15,8	2,4	0,5	0,1	—	..	168,6
25-29 »	129,2	145,8	111,0	17,5	2,8	0,6	..	..	407,0
30-34 »	31,0	48,6	75,6	34,8	7,1	1,5	0,1	..	198,7
35-39 »	5,1	9,4	21,7	20,5	9,3	2,9	0,1	..	69,0
40-49 »	1,2	2,4	7,8	12,0	10,9	9,8	1,0	0,1	45,1
50-59 »	0,1	0,3	1,0	2,1	3,2	7,6	3,0	0,6	17,9
60-69 »	0,1	0,1	0,3	0,7	1,1	3,8	4,2	4,1	14,4
TOTALE (a)	323,7	275,0	236,1	90,4	35,0	26,3	8,5	4,8	1000,0
<b>ITALIA</b>									
Meno di 21 anni	57,4	10,2	2,6	0,5	0,1	..	—	..	70,9
21-24 »	88,6	56,7	17,6	2,7	0,6	0,2	—	..	166,4
25-29 »	121,1	142,8	116,1	20,8	3,5	0,9	..	..	405,3
30-34 »	29,3	47,8	76,1	36,8	7,9	2,0	0,1	..	200,0
35-39 »	4,8	9,6	22,7	21,6	10,5	3,6	0,2	..	73,1
40-49 »	1,2	2,4	8,5	13,1	12,2	11,6	1,4	0,1	50,6
50-59 »	0,1	0,3	1,1	2,2	3,4	8,4	3,4	0,7	19,8
60-69 »	0,1	0,1	0,3	0,6	1,1	3,9	4,3	3,6	14,0
TOTALE (a)	302,6	270,0	245,0	98,5	39,3	30,5	9,5	4,5	1000,0
<b>Anno 1942</b>									
<b>COMUNI CAPILUOGHI</b>									
Meno di 21 anni	40,0	8,8	1,8	0,4	0,1	..	—	—	51,2
21-24 »	84,9	69,6	17,7	3,4	0,6	0,1	..	..	176,3
25-29 »	90,7	148,1	108,3	25,4	5,0	1,4	0,1	..	379,0
30-34 »	25,0	53,1	74,3	41,1	10,9	2,9	0,1	..	207,4
35-39 »	4,7	11,5	25,3	24,6	13,9	5,1	0,2	..	85,5
40-49 »	1,2	3,3	9,7	14,6	15,2	15,8	2,4	0,1	62,3
50-59 »	0,2	0,4	1,2	2,3	4,6	11,3	4,7	0,9	25,4
60-69 »	0,1	0,1	0,3	0,6	1,0	3,9	4,4	2,5	12,9
TOTALE (a)	246,8	294,9	238,6	112,4	51,2	40,4	12,0	3,5	1000,0
<b>ALTRI COMUNI</b>									
Meno di 21 anni	57,2	13,3	2,4	0,5	0,1	..	—	—	73,5
21-24 »	96,3	68,5	13,2	2,3	0,4	0,1	..	..	180,8
25-29 »	109,4	163,5	95,8	16,4	2,3	0,6	..	..	388,0
30-34 »	30,2	58,9	71,6	34,1	6,6	1,4	0,1	..	202,9
35-39 »	5,3	12,1	23,2	22,3	10,7	3,0	0,1	..	76,7
40-49 »	1,0	2,8	7,7	13,3	11,6	9,8	0,9	0,1	47,2
50-59 »	0,1	0,3	0,7	2,1	3,3	7,7	2,8	0,4	17,5
60-69 »	0,1	0,2	0,3	0,6	1,1	3,7	3,8	3,5	13,3
TOTALE (a)	299,7	319,5	215,1	91,5	36,1	26,3	7,7	4,1	1000,0
<b>ITALIA</b>									
Meno di 21 anni	52,0	11,9	2,2	0,5	0,1	..	—	—	66,7
21-24 »	92,9	68,8	14,6	2,6	0,5	0,1	..	..	179,5
25-29 »	103,7	158,9	99,6	19,1	3,1	0,8	0,1	..	385,3
30-34 »	28,6	57,1	72,4	36,2	7,9	1,8	0,1	..	204,3
35-39 »	5,2	11,9	23,9	23,0	11,7	3,6	0,1	..	79,4
40-49 »	1,1	3,0	8,3	13,7	12,7	11,7	1,3	0,1	51,8
50-59 »	0,1	0,3	0,9	2,1	3,6	8,8	3,4	0,6	19,9
60-69 »	0,1	0,1	0,3	0,6	1,1	3,7	4,0	3,2	13,2
TOTALE (a)	283,7	312,0	222,2	97,9	40,7	30,6	9,0	3,9	1000,0

(a) Esclusa l'età ignota.

TAV. 16. — Combinazioni matrimoniali secondo l'età, tra celibi e nubili dai 21 ai 69 anni. — Italia.

(% di ogni gruppo di età)

GRUPPI DI ETÀ DEI CELIBI	NUBILI APPARTENENTI AD UN GRUPPO DI ETÀ						TOTALE
	INFERIORE		UGUALE		SUPERIORE		
	a quello dello sposo						
	1941	1942	1941	1942	1941	1942	
1	2	3	4	5	6	7	8
21-24 anni . . . . .	53,40	51,90	34,18	38,42	12,42	9,68	100,00
25-29 » . . . . .	65,48	68,52	28,63	25,80	5,89	5,68	100,00
30-34 » . . . . .	77,83	78,52	17,94	17,33	4,23	4,15	100,00
35-39 » . . . . .	82,84	82,78	13,28	13,73	3,88	3,49	100,00
40-44 » . . . . .	84,35	84,72	11,15	11,42	4,50	3,86	100,00
45-49 » . . . . .	86,28	87,49	9,61	8,66	4,11	3,85	100,00
50-54 » . . . . .	88,82	90,02	8,56	6,39	2,62	3,59	100,00
55-59 » . . . . .	87,32	93,67	8,15	4,52	4,53	1,81	100,00
60-64 » . . . . .	88,75	90,76	6,49	6,03	4,76	3,21	100,00
65-69 » . . . . .	89,44	90,50	7,74	5,70	2,82	3,80	100,00
TOTALE . . . . .	68,00	69,26	25,43	24,83	6,57	5,91	100,00

TAV. 17. — Età media degli sposi secondo lo stato civile. — Italia.

PERIODI	ETÀ MEDIA AL MATRIMONIO (a)					
	DEI CELIBI	DEI VEDOVÌ	IN COMPLESSO (b)	DELLE NUBILI	DELLE VEDOVE	IN COMPLESSO (b)
	1	2	3	4	5	6
1913-14 . . . . .	27,41	44,33	28,94	23,64	42,11	24,52
1915-19 . . . . .	28,89	44,71	31,26	25,27	41,39	26,50
1920-23 . . . . .	27,74	43,76	29,07	24,32	39,29	25,02
1924-28 . . . . .	27,43	44,57	28,82	23,94	41,32	24,70
1929-32 . . . . .	27,33	44,70	28,65	23,94	42,20	24,60
1933-37 . . . . .	27,77	45,56	28,89	24,68	43,02	25,21
1938 . . . . .	28,20	45,92	29,27	24,88	43,09	25,37
1939 . . . . .	28,48	45,79	29,52	24,91	42,79	25,39
1940 . . . . .	28,64	46,24	29,74	24,92	43,09	25,45
1941 . . . . .	28,56	46,94	29,74	24,85	43,71	25,37
1942 . . . . .	28,67	46,94	29,81	24,83	43,38	25,32

TAV. 18. — Età media degli sposi secondo lo stato civile. — Ripartizioni geografiche.

RIPARTIZIONI GEOGRAFICHE	ETÀ MEDIA AL MATRIMONIO (a)											
	DEI CELIBI		DEI VEDOVÌ		IN COMPLESSO (b)		DELLE NUBILI		DELLE VEDOVE		IN COMPLESSO (b)	
	1941	1942	1941	1942	1941	1942	1941	1942	1941	1942	1941	1942
	1	2	3	4	5	6	7	8	9	10	11	12
ITALIA SETTENTRIONALE . . . . .	29,71	29,85	46,08	46,24	30,62	30,74	25,75	25,75	41,76	41,21	26,18	26,15
ITALIA CENTRALE . . . . .	28,37	28,39	47,60	47,65	29,40	29,36	24,66	24,52	43,75	43,53	25,07	24,90
ITALIA MERIDIONALE . . . . .	26,93	27,05	46,91	46,56	28,53	28,56	24,01	23,99	44,95	44,78	24,64	24,57
ITALIA INSULARE . . . . .	27,92	28,09	48,42	48,66	29,58	29,76	23,61	23,72	46,85	46,92	24,42	24,51
Sicilia . . . . .	27,48	27,73	48,83	49,15	29,32	29,48	23,36	23,47	47,87	47,80	24,24	24,28
Sardegna . . . . .	29,24	29,49	46,72	46,72	30,36	30,89	24,37	24,73	43,27	43,76	24,96	25,43
ITALIA . . . . .	28,56	28,67	46,94	46,94	29,74	29,81	24,85	24,83	43,71	43,38	25,37	25,32

(a) Anni e centesimi di anno. — (b) Esclusi i divorziati.

TAV. 19. — Et� media dello sposo secondo la professione o condizione. — Italia e Ripartizioni geografiche.

Classi	PROFESSIONE O CONDIZIONE DELLO SPOSO	ET� MEDIA AL MATRIMONIO (a)						ITALIA
		ITALIA SETTENTRIONALE	ITALIA CENTRALE	ITALIA MERIDIONALE	ITALIA INSULARE			
					Complesso	Sicilia	Sardegna	
1	2	3	4	5	6	7	8	9
<b>Anno 1941</b>								
1	Agricoltori di ogni specie . . . . .	30,29	28,28	27,59	29,79	29,38	30,83	28,97
2	Industriali e commercianti . . . . .	34,20	32,80	32,83	33,64	33,96	32,48	33,55
3	Venditori di derrate alimentari e merci varie, esercenti, rappresentanti . . . . .	32,60	31,33	29,87	30,43	30,43	30,41	31,75
4	Operai . . . . .	30,06	28,86	27,83	28,05	27,76	29,00	29,20
5	Addetti a servizi di trasporti e affini . . . . .	30,56	29,89	28,85	28,90	28,83	29,18	29,77
6	Persone di servizio e di fatica . . . . .	30,75	29,92	27,52	27,32	27,14	28,63	29,31
7	Personale subalterno dello Stato e di altri Enti pubblici . . . . .	32,20	30,79	32,31	29,05	28,31	31,50	31,52
9	Professioni e arti liberali . . . . .	31,74	31,07	31,51	31,48	31,57	31,07	31,52
10	Ufficiali, impiegati pubblici e privati, pensionati . . . . .	31,54	31,21	31,83	31,89	32,04	31,38	31,54
11	Proprietari e benestanti . . . . .	39,36	37,04	39,54	38,62	38,91	37,22	38,75
8e12	Altre professioni e condizioni non professionali . . . . .	29,58	29,34	29,51	29,75	29,30	30,80	29,55
	TOTALE (b) . . . . .	30,62	29,40	28,53	29,58	29,33	30,36	29,74
<b>Anno 1942</b>								
1	Agricoltori di ogni specie . . . . .	30,34	28,17	27,53	30,08	29,55	31,93	29,00
2	Industriali e commercianti . . . . .	34,13	32,85	32,52	33,70	33,98	32,41	33,45
3	Venditori di derrate alimentari e merci varie, esercenti, rappresentanti . . . . .	33,03	30,92	30,77	30,08	30,01	30,38	32,06
4	Operai . . . . .	30,31	28,96	28,08	28,11	27,89	29,03	29,39
5	Addetti a servizi di trasporti e affini . . . . .	31,04	30,25	28,55	29,10	29,03	29,40	29,96
6	Persone di servizio e di fatica . . . . .	30,63	30,05	27,85	27,69	27,48	29,26	29,46
7	Personale subalterno dello Stato e di altri Enti pubblici . . . . .	32,82	32,39	32,80	32,69	32,13	35,27	32,68
9	Professioni e arti liberali . . . . .	31,65	31,07	31,20	31,60	31,84	30,16	31,43
10	Ufficiali, impiegati pubblici e privati, pensionati . . . . .	31,27	30,92	31,48	31,80	31,99	31,14	31,27
11	Proprietari e benestanti . . . . .	39,47	36,56	38,79	38,19	38,05	38,70	38,32
8e12	Altre professioni e condizioni non professionali . . . . .	29,16	28,75	29,16	29,36	29,07	30,25	29,10
	TOTALE (b) . . . . .	30,74	29,36	28,56	29,76	29,48	30,89	29,81

TAV. 20. — Matrimoni distinti per mesi. — Italia e Ripartizioni geografiche.

M E S I	ITALIA SETTENTRIONALE		ITALIA CENTRALE		ITALIA MERIDIONALE		ITALIA INSULARE		I T A L I A	
	Complesso	di cui civili	Complesso	di cui civili	Complesso	di cui civili	Complesso	di cui civili	Complesso	di cui civili
<b>Anno 1941</b>										
Gennaio . . . . .	7.530	76	2.971	46	4.674	166	2.245	26	17.420	314
Febbraio . . . . .	11.213	75	4.799	54	5.248	140	3.062	29	24.322	298
Marzo . . . . .	6.234	87	2.784	60	4.621	174	2.071	38	15.710	359
Aprile . . . . .	10.456	78	4.942	63	4.814	154	2.843	26	23.055	321
Maggio . . . . .	7.916	89	2.542	50	3.745	165	1.794	21	15.997	325
Giugno . . . . .	7.537	90	3.603	36	4.590	158	2.466	30	18.196	314
Luglio . . . . .	6.666	84	3.123	56	4.480	195	2.669	39	16.938	374
Agosto . . . . .	7.738	74	3.405	45	5.184	197	2.010	36	18.337	352
Settembre . . . . .	9.694	92	4.629	57	6.209	181	3.370	33	23.902	363
Ottobre . . . . .	14.310	108	8.341	46	8.820	203	4.113	33	35.584	390
Novembre . . . . .	13.926	61	5.069	31	5.634	158	3.192	33	27.821	283
Dicembre . . . . .	16.240	79	6.846	47	9.031	189	4.296	37	36.413	352
ANNO . . . . .	119.460	993	53.054	591	67.050	2.080	34.131	381	273.695	4.045
<b>Anno 1942</b>										
Gennaio . . . . .	9.887	49	4.269	46	6.509	185	2.842	25	23.507	305
Febbraio . . . . .	11.769	67	5.153	34	6.084	128	3.153	19	26.159	248
Marzo . . . . .	6.145	59	3.077	32	5.406	140	2.171	22	16.799	253
Aprile . . . . .	16.901	80	7.831	42	7.842	134	3.950	26	36.524	282
Maggio . . . . .	11.351	58	3.593	23	5.118	91	2.185	25	22.247	197
Giugno . . . . .	9.751	56	4.655	49	5.760	60	2.813	11	22.979	176
Luglio . . . . .	7.576	57	3.576	28	5.102	73	2.899	12	19.143	170
Agosto . . . . .	8.376	45	3.758	21	5.479	52	1.985	11	19.598	129
Settembre . . . . .	9.514	48	4.534	35	5.599	52	3.013	20	22.660	155
Ottobre . . . . .	12.347	58	7.279	28	7.702	53	3.946	15	31.274	154
Novembre . . . . .	10.829	47	3.587	18	4.341	45	2.299	6	21.056	116
Dicembre . . . . .	10.932	60	4.859	27	6.378	52	3.260	15	25.429	154
ANNO . . . . .	125.378	684	56.171	383	71.320	1.065	34.506	207	287.375	2.339

(a) Anni e centesimi di anno. — (b) Compresa la professione non indicata.

TAV. 21. — Matrimoni classificati secondo le combinazioni della professione o condizione degli sposi. — A) Italia.

CLASSI	PROFESSIONI O CONDIZIONI DEGLI SPOSI	PROFESSIONI O CONDIZIONI DELLE SPOSE O DEL PADRE (a)										TOTALE
		Agricol- tori di ogni specie	Indu- striali, commer- cianti	Venditori di derrate alimentari, merci varie, esercenti, rappre- sentanti	Operai	Addetti a servizi di trasporti ed affini	Persone di servizio e di fatica	Profes- sioni ed arti liberali	Ufficiali, impiegati pubblici e privati, pensionati, personale subalterno dello Stato e di altri Enti pubblici	Proprie- tari e bene- stanti	Altre condizioni non pro- fessionali, altre professioni e professioni non indicate	
		1	2	3	4	5	6	9	7 e 10	11	8, 12, 13	
1	2	3	4	5	6	7	8	9	10	11	12	13
<b>Anno 1941</b>												
1	Agricoltori di ogni specie . . . . .	75.012	353	634	8.125	859	1.220	147	533	351	2.612	89.846
2	Industriali, commercianti . . . . .	1.621	1.212	311	1.850	266	227	430	1.063	509	429	7.918
3	Venditori di derrate alimentari, merci varie, esercenti, rappresentanti . . . . .	1.474	279	460	1.910	209	285	185	643	142	257	5.844
4	Operai . . . . .	26.201	1.439	1.945	46.755	3.456	4.606	566	4.264	506	3.978	93.716
5	Addetti a servizi di trasporti ed affini . . . . .	4.448	337	396	4.875	2.178	718	168	906	140	707	14.873
6	Persone di servizio e di fatica . . . . .	3.126	223	312	4.532	453	1.274	87	540	66	544	11.157
9	Professioni ed arti liberali . . . . .	748	861	273	1.420	224	191	2.627	2.021	1.229	530	10.124
7e10	Ufficiali, impiegati pubblici e privati, pensionati, personale subalterno dello Stato e di altri Enti pubblici . . . . .	2.941	1.766	876	6.345	913	762	2.218	7.298	1.313	1.356	25.788
11	Proprietari e benestanti . . . . .	568	109	36	237	40	23	195	158	755	123	2.244
8,12 e 13	Altre condizioni non professionali, altre professioni e professioni non indicate . . . . .	2.817	785	422	3.417	653	453	527	1.697	481	933	12.185
	<b>TOTALE . . . . .</b>	<b>118.956</b>	<b>7.364</b>	<b>5.665</b>	<b>79.466</b>	<b>9.251</b>	<b>9.759</b>	<b>7.150</b>	<b>19.123</b>	<b>5.492</b>	<b>11.469</b>	<b>273.695</b>
	Spose di altre condizioni non professionali (197.461) e di professioni o condizioni non indicate (167) classificate secondo la professione del padre . . . . .	90.566	7.111	5.000	49.438	9.244	5.606	2.583	12.526	4.085	11.469	197.628
<b>Anno 1942</b>												
1	Agricoltori di ogni specie . . . . .	80.620	453	632	9.268	1.011	1.319	182	683	407	3.312	97.887
2	Industriali, commercianti . . . . .	1.957	1.500	351	2.241	310	246	473	1.209	547	518	9.352
3	Venditori di derrate alimentari, merci varie, esercenti, rappresentanti . . . . .	1.490	303	480	2.034	211	274	214	710	175	291	6.182
4	Operai . . . . .	26.148	1.482	1.922	47.245	3.199	4.148	529	4.457	592	3.954	93.676
5	Addetti a servizi di trasporti ed affini . . . . .	4.258	323	361	4.845	2.104	656	121	804	130	677	14.279
6	Persone di servizio e di fatica . . . . .	3.100	200	257	4.491	457	1.190	78	557	78	512	10.920
9	Professioni ed arti liberali . . . . .	860	1.021	295	1.530	281	199	3.018	2.372	1.307	475	11.358
7e10	Ufficiali, impiegati pubblici e privati, pensionati, personale subalterno dello Stato e di altri Enti pubblici . . . . .	3.263	1.800	925	6.932	948	856	2.314	8.457	1.342	1.350	28.187
11	Proprietari e benestanti . . . . .	667	131	40	261	54	45	201	171	698	172	2.440
8,12 e 13	Altre condizioni non professionali, altre professioni e professioni non indicate . . . . .	2.999	818	405	3.478	681	462	653	1.985	521	1.092	13.094
	<b>TOTALE . . . . .</b>	<b>125.362</b>	<b>8.031</b>	<b>5.668</b>	<b>82.325</b>	<b>9.256</b>	<b>9.395</b>	<b>7.783</b>	<b>21.405</b>	<b>5.797</b>	<b>12.353</b>	<b>287.375</b>
	Spose di altre condizioni non professionali (204.431) e di professioni o condizioni non indicate (279) classificate secondo la professione del padre . . . . .	94.706	7.706	4.996	50.294	9.240	5.394	2.532	13.055	4.434	12.353	204.710

(a) Per le spose di altre condizioni non professionali e di professione o condizione non indicata, che nelle combinazioni matrimoniali sono state classificate secondo la professione o condizione del padre, vedi l'ultima riga di ciascuna parte della presente tavola.

## Segue Tav. 21. — Matrimoni classificati secondo le combinazioni della professione o condizione degli sposi.

## B) Complesso dei Comuni capiluoghi di provincia.

CLASSI	PROFESSIONI O CONDIZIONI DEGLI SPOSI	PROFESSIONI O CONDIZIONI DELLE SPOSE O DEL PADRE (a)										
		Agricoltori di ogni specie	Industriali, commercianti	Venditori di derrate alimentari, merci varie, esercenti, rappresentanti	Operai	Addetti a servizi di trasporti ed affini	Persone di servizio e di fatica	Professioni ed arti liberali	Ufficiali, impiegati pubblici e privati, pensionati, personale subalterno dello Stato e di altri Enti pubblici	Proprietari e benestanti	Altre condizioni non professionali, altre professioni e professioni non indicate	TOTALE
		1	2	3	4	5	6	9	7 e 10	11	8, 12, 13	13
<b>Anno 1941</b>												
1	Agricoltori di ogni specie . . . . .	4.245	48	76	1.132	136	263	33	101	56	349	6.439
2	Industriali e commercianti . . . . .	264	650	133	812	132	116	248	777	199	213	3.544
3	Venditori di derrate alimentari, merci varie, esercenti, rappresentanti . . . . .	298	177	216	1.013	122	170	97	479	52	142	2.766
4	Operai . . . . .	4.600	683	839	19.573	1.776	2.565	307	2.781	126	1.983	35.233
5	Addetti a servizi di trasporti ed affini . . . . .	848	154	185	2.338	732	415	84	598	38	360	5.752
6	Persone di servizio e di fatica . . . . .	652	113	142	2.295	233	703	46	369	27	278	4.858
9	Professioni ed arti liberali . . . . .	181	529	140	875	142	113	1.583	1.562	573	331	6.029
7 e 10	Ufficiali, impiegati pubblici e privati, pensionati, personale subalterno dello Stato e di altri Enti pubblici . . . . .	871	1.190	506	3.961	576	503	1.415	5.819	623	933	16.397
11	Proprietari e benestanti . . . . .	58	39	8	64	10	3	67	94	191	34	568
8, 12 e 13	Altre condizioni non professionali, altre professioni e professioni non indicate . . . . .	463	366	164	1.539	323	232	264	1.141	112	476	5.080
	TOTALE . . .	<b>12.480</b>	<b>3.949</b>	<b>2.409</b>	<b>33.602</b>	<b>4.182</b>	<b>5.083</b>	<b>4.144</b>	<b>13.721</b>	<b>1.997</b>	<b>5.099</b>	<b>86.666</b>
	Spose di altre condizioni non professionali (62.705) e di professioni o condizioni non indicate (37) classificate secondo la professione del padre . . . . .	11.091	3.839	2.100	22.151	4.179	2.909	1.698	8.550	1.126	5.099	62.742
<b>Anno 1942</b>												
1	Agricoltori di ogni specie . . . . .	4.571	68	67	1.354	167	264	47	175	46	370	7.129
2	Industriali e commercianti . . . . .	347	776	158	956	162	118	254	880	193	217	4.061
3	Venditori di derrate alimentari, merci varie, esercenti, rappresentanti . . . . .	282	169	192	1.016	126	163	117	530	58	125	2.778
4	Operai . . . . .	4.088	638	796	19.712	1.493	2.092	266	2.880	118	1.539	33.622
5	Addetti a servizi di trasporti ed affini . . . . .	719	141	138	2.345	685	356	71	539	31	276	5.301
6	Persone di servizio e di fatica . . . . .	565	87	104	2.083	217	590	37	357	20	198	4.258
9	Professioni ed arti liberali . . . . .	189	638	162	846	163	115	1.780	1.823	590	258	6.564
7 e 10	Ufficiali, impiegati pubblici e privati, pensionati, personale subalterno dello Stato e di altri Enti pubblici . . . . .	896	1.154	525	4.185	604	542	1.448	6.738	548	797	17.437
11	Proprietari e benestanti . . . . .	71	49	12	76	14	10	67	94	143	47	583
8, 12 e 13	Altre condizioni non professionali, altre professioni e professioni non indicate . . . . .	484	383	136	1.511	348	214	311	1.360	125	510	5.382
	TOTALE . . .	<b>12.212</b>	<b>4.103</b>	<b>2.290</b>	<b>34.084</b>	<b>3.979</b>	<b>4.464</b>	<b>4.398</b>	<b>15.376</b>	<b>1.872</b>	<b>4.337</b>	<b>87.115</b>
	Spose di altre condizioni non professionali (60.842) e di professioni o condizioni non indicate (96) classificate secondo la professione del padre . . . . .	10.671	3.957	1.956	22.073	3.969	2.409	1.584	8.896	1.086	4.337	60.938

(a) Per le spose di altre condizioni non professionali e di professione o condizione non indicata, che nelle combinazioni matrimoniali sono state classificate secondo la professione o condizione del padre, vedi l'ultima riga di ciascuna parte della presente tavola.

Segue Tav. 21. — Matrimoni classificati secondo le combinazioni della professione o condizione degli sposi.

## C) Complesso degli altri Comuni.

CLASSI	PROFESSIONI O CONDIZIONI DEGLI SPOSI	PROFESSIONI O CONDIZIONI DELLE SPOSE O DEL PADRE (a)										
		Agricol- tori di ogni specie	Indu- striali, commer- cianti	Venditori di derrate alimentari, merci varie, esercanti, rappre- sentanti	Operai	Addetti a servizi di trasporti ed affini	Persone di servizio e di fatica	Profes- sioni ed arti liberali	Ufficiali, impiegati pubblici e privati, pensionati, personale subalterno dello Stato e di altri Enti pubblici	Proprie- tari e bene- stanti	Altre condizioni non profes- sionali, altre professioni e professioni non indicate	TOTALE
		1	2	3	4	5	6	7	8	9	10	11
<b>Anno 1941</b>												
1	Agricoltori di ogni specie . . . . .	70.767	305	558	6.993	723	957	114	432	295	2.263	83.407
2	Industriali e commercianti . . . . .	1.357	562	178	1.038	134	111	182	286	310	216	4.374
3	Venditori di derrate alimentari, merci varie, esercenti, rappresentanti . . . . .	1.176	102	244	897	87	115	88	164	90	115	3.078
4	Operai . . . . .	21.601	756	1.106	27.182	1.680	2.041	259	1.483	380	1.995	58.483
5	Addetti a servizi di trasporti ed affini . . . . .	3.600	183	211	2.537	1.446	303	84	308	102	347	9.121
6	Persone di servizio e di fatica . . . . .	2.474	110	170	2.237	220	571	41	171	39	266	6.299
9	Professioni ed arti liberali . . . . .	567	332	133	545	82	78	1.044	459	656	199	4.095
7 e 10	Ufficiali, impiegati pubblici e privati, pensionati, personale subalterno dello Stato e di altri Enti pubblici . . . . .	2.070	576	370	2.384	337	259	803	1.479	690	423	9.391
11	Proprietari e benestanti . . . . .	510	70	28	173	30	20	128	64	564	89	1.676
8,12 e 13	Altre condizioni non professionali, altre professioni e professioni non indicate . . . . .	2.354	419	258	1.878	330	221	263	556	369	457	7.105
	<b>TOTALE . . .</b>	<b>106.476</b>	<b>3.415</b>	<b>3.256</b>	<b>45.864</b>	<b>5.069</b>	<b>4.676</b>	<b>3.006</b>	<b>5.402</b>	<b>3.495</b>	<b>6.370</b>	<b>187.029</b>
	Spose di altre condizioni non professionali (134.756) e di professioni o condizioni non indicate (130) classificate secondo la professione del padre . . . . .	79.475	3.272	2.900	27.287	5.065	2.697	885	3.976	2.959	6.370	134.886
<b>Anno 1942</b>												
1	Agricoltori di ogni specie . . . . .	76.049	385	565	7.914	844	1.055	135	508	361	2.942	90.758
2	Industriali e commercianti . . . . .	1.610	724	193	1.285	148	128	219	329	354	301	5.291
3	Venditori di derrate alimentari, merci varie, esercenti, rappresentanti . . . . .	1.208	134	288	1.018	85	111	97	180	117	166	3.404
4	Operai . . . . .	22.060	844	1.126	27.533	1.706	2.056	263	1.577	474	2.415	60.054
5	Addetti a servizi di trasporti ed affini . . . . .	3.539	182	223	2.500	1.419	300	50	265	99	401	8.978
6	Persone di servizio e di fatica . . . . .	2.535	113	153	2.408	240	600	41	200	58	314	6.662
9	Professioni ed arti liberali . . . . .	671	383	133	684	118	84	1.238	549	717	217	4.794
7 e 10	Ufficiali, impiegati pubblici e privati, pensionati, personale subalterno dello Stato e di altri Enti pubblici . . . . .	2.367	646	400	2.747	344	314	866	1.719	794	553	10.750
11	Proprietari e benestanti . . . . .	596	82	28	185	40	35	134	77	555	125	1.857
8,12 e 13	Altre condizioni non professionali, altre professioni e professioni non indicate . . . . .	2.515	435	269	1.967	333	248	342	625	396	582	7.712
	<b>TOTALE . . .</b>	<b>113.150</b>	<b>3.928</b>	<b>3.378</b>	<b>48.241</b>	<b>5.277</b>	<b>4.931</b>	<b>3.385</b>	<b>6.029</b>	<b>3.925</b>	<b>8.016</b>	<b>200.260</b>
	Spose di altre condizioni non professionali (143.589) e di professioni o condizioni non indicate (183) classificate secondo la professione del padre . . . . .	84.035	3.749	3.040	28.221	5.271	2.985	948	4.159	3.348	8.016	143.772

(a) Per le spose di altre condizioni non professionali e di professione o condizione non indicata, che nelle combinazioni matrimoniali sono state classificate secondo la professione o condizione del padre, vedi l'ultima riga di ciascuna parte della presente tavola.

TAV. 22. — Matrimoni secondo le combinazioni di età degli sposi. — Italia e Ripartizioni geografiche.  
Anno 1941

SPOSI IN ETÀ	S P O S E I N E T À :										TOTALE
	Meno di 15	15-20	21-24	25-29	30-34	35-39	40-49	50-59	60-ω	Ignota	
1	2	3	4	5	6	7	8	9	10	11	12
<b>ITALIA SETTENTRIONALE</b>											
Meno di 18 anni . . . . .	—	76	11	4	—	—	—	—	—	—	91
18-20 » . . . . .	20	2.856	444	105	17	6	1	—	—	1	3.450
21-24 » . . . . .	17	7.171	5.455	1.637	245	60	12	—	—	1	14.598
25-29 » . . . . .	10	13.131	18.571	16.349	2.829	433	111	5	—	3	51.442
30-34 » . . . . .	4	3.307	6.413	11.623	5.642	1.152	267	15	1	4	28.428
35-39 » . . . . .	1	548	1.270	3.323	3.437	1.633	523	20	—	1	10.756
40-49 » . . . . .	—	115	314	1.168	1.869	1.851	1.686	181	10	—	7.194
50-59 » . . . . .	—	11	27	120	257	436	1.092	418	65	—	2.426
60-ω » . . . . .	—	1	8	20	31	86	342	351	226	—	1.065
Ignota . . . . .	—	—	1	2	1	—	—	—	—	6	10
TOTALE . . . . .	52	27.216	32.514	34.351	14.328	5.657	4.034	990	302	16	119.460
<b>ITALIA CENTRALE</b>											
Meno di 18 anni . . . . .	2	104	21	2	1	—	—	—	—	—	130
18-20 » . . . . .	12	2.158	451	90	23	—	1	—	—	—	2.735
21-24 » . . . . .	7	4.797	3.607	969	147	24	9	—	1	—	9.561
25-29 » . . . . .	8	7.172	8.886	6.154	1.099	182	46	1	—	2	23.550
30-34 » . . . . .	2	1.570	2.533	3.624	1.674	348	110	3	1	1	9.866
35-39 » . . . . .	—	216	477	993	919	456	171	13	—	—	3.245
40-49 » . . . . .	1	66	100	410	546	539	567	76	9	—	2.314
50-59 » . . . . .	—	5	16	59	113	162	387	180	46	—	968
60-ω » . . . . .	—	2	7	12	33	52	182	221	174	—	683
Ignota . . . . .	—	1	—	—	—	—	—	—	—	1	2
TOTALE . . . . .	32	16.091	16.093	12.313	4.555	1.763	1.473	494	231	4	53.054
<b>ITALIA MERIDIONALE</b>											
Meno di 18 anni . . . . .	22	470	77	24	10	1	1	—	—	—	605
18-20 » . . . . .	121	6.835	1.479	408	78	9	7	—	—	1	8.938
21-24 » . . . . .	57	7.912	4.793	1.661	256	59	15	—	—	—	14.753
25-29 » . . . . .	38	7.306	8.021	6.635	1.270	250	53	6	2	1	23.582
30-34 » . . . . .	6	1.664	2.551	3.674	1.812	443	120	8	5	—	10.284
35-39 » . . . . .	1	282	496	1.130	969	468	184	11	—	1	3.542
40-49 » . . . . .	—	83	156	493	734	573	585	94	9	—	2.727
50-59 » . . . . .	—	14	32	77	176	215	517	197	49	—	1.277
60-ω » . . . . .	—	10	15	49	84	115	348	380	335	—	1.336
Ignota . . . . .	—	2	—	2	—	—	—	—	—	2	6
TOTALE . . . . .	245	24.578	17.620	14.153	5.389	2.133	1.830	696	401	5	67.050
<b>ITALIA INSULARE</b>											
Meno di 18 anni . . . . .	29	260	21	7	3	—	—	—	—	—	320
18-20 » . . . . .	158	2.587	299	73	12	6	—	—	—	—	3.135
21-24 » . . . . .	73	4.208	1.666	554	89	21	7	—	—	—	6.621
25-29 » . . . . .	53	5.428	3.597	2.620	506	93	34	—	—	2	12.333
30-34 » . . . . .	8	1.449	1.574	1.911	930	219	60	1	1	2	6.155
35-39 » . . . . .	2	271	384	762	599	317	106	7	3	1	2.452
40-49 » . . . . .	1	62	98	259	449	382	328	40	6	—	1.625
50-59 » . . . . .	—	11	15	43	66	128	305	145	33	—	746
60-ω » . . . . .	1	3	7	6	25	44	182	216	259	—	743
Ignota . . . . .	—	—	—	—	—	—	—	—	—	1	1
TOTALE . . . . .	325	14.279	7.661	6.235	2.679	1.210	1.022	409	302	9	34.131
<b>ITALIA</b>											
Meno di 18 anni . . . . .	53	910	130	37	14	1	1	—	—	—	1.146
18-20 » . . . . .	311	14.436	2.873	676	130	21	9	—	—	1	18.258
21-24 » . . . . .	154	24.088	15.521	4.821	737	164	48	—	—	1	45.533
25-29 » . . . . .	109	33.037	39.075	31.758	5.704	958	244	12	2	4	110.907
30-34 » . . . . .	20	7.990	13.071	20.832	10.058	2.162	557	27	8	8	54.733
35-39 » . . . . .	4	1.317	2.627	6.208	5.924	2.874	984	51	3	3	19.995
40-49 » . . . . .	2	326	668	2.330	3.598	3.166	391	34	—	—	13.860
50-59 » . . . . .	—	41	90	299	612	941	2.301	940	193	—	5.417
60-ω » . . . . .	1	16	37	87	173	297	1.054	1.168	994	—	3.827
Ignota . . . . .	—	3	1	4	1	—	—	—	—	10	19
TOTALE . . . . .	654	82.164	73.893	67.052	26.951	10.763	8.359	2.589	1.236	34	273.695

Segue Tav. 22. — Matrimoni secondo le combinazioni di età degli sposi. — Italia e Ripartizioni geografiche.  
Anno 1942.

SPOSI IN ETÀ:	S P O S E I N E T À :										TOTALE
	Meno di 15	15-20	21-24	25-29	30-34	35-39	40-49	50-59	60-ω	Ignota	
1	2	3	4	5	6	7	8	9	10	11	12

ITALIA SETTENTRIONALE

Meno di 18 anni	—	64	7	5	—	—	—	—	—	—	76
18-20	9	2.722	618	72	12	3	1	—	—	4	3.441
21-24	17	7.896	6.947	1.329	255	47	11	—	—	14	16.517
25-29	5	11.254	21.688	14.705	2.783	414	105	2	1	51	51.008
30-34	2	3.432	8.351	11.542	5.860	1.224	275	9	—	31	30.726
35-39	1	633	1.660	3.693	3.742	1.933	566	20	2	16	12.266
40-49	—	135	383	1.124	2.013	1.979	1.786	171	11	14	7.616
50-59	—	14	33	88	266	469	1.234	441	61	4	2.610
60-ω	—	2	4	26	27	92	348	365	208	1	1.073
Ignota	—	8	10	5	3	2	1	—	—	16	45
TOTALE	34	26.160	39.701	32.589	14.961	6.163	4.327	1.008	284	151	125.378

ITALIA CENTRALE

Meno di 18 anni	2	132	26	6	1	—	—	—	—	—	167
18-20	15	2.025	542	92	22	5	—	—	—	3	2.704
21-24	14	5.475	4.761	813	138	19	9	—	—	19	11.248
25-29	9	6.376	10.592	5.486	969	174	39	5	1	35	23.686
30-34	4	1.603	3.305	3.503	1.737	371	87	5	—	21	10.636
35-39	4	243	607	1.045	990	515	186	4	1	4	3.599
40-49	—	43	158	391	616	548	572	89	7	1	2.425
50-59	1	6	15	56	104	176	453	191	32	—	1.034
60-ω	—	4	5	18	41	43	176	202	142	2	633
Ignota	1	6	5	3	1	—	—	—	1	22	39
TOTALE	50	15.913	20.016	11.413	4.619	1.851	1.522	496	184	107	56.171

ITALIA MERIDIONALE

Meno di 18 anni	21	587	105	25	6	1	—	—	—	2	747
18-20	116	6.334	1.761	333	77	17	3	—	—	17	8.658
21-24	42	8.533	6.190	1.551	266	48	15	2	—	21	16.668
25-29	29	6.973	9.397	6.095	1.275	208	60	3	—	43	24.083
30-34	3	1.835	3.072	3.904	1.901	447	110	5	1	13	11.291
35-39	—	335	698	1.280	1.177	535	178	11	1	4	4.219
40-49	—	71	200	552	818	673	619	80	10	5	3.028
50-59	—	14	33	74	161	244	512	210	42	—	1.290
60-ω	—	9	25	35	86	115	349	328	326	—	1.273
Ignota	—	12	8	7	1	1	—	—	—	34	63
TOTALE	211	24.703	21.489	13.856	5.768	2.289	1.846	639	380	139	71.320

ITALIA INSULARE

Meno di 18 anni	22	292	15	11	2	1	—	—	—	2	345
18-20	120	2.447	345	88	15	7	3	—	—	7	3.032
21-24	94	4.559	1.829	491	91	16	4	—	—	12	7.096
25-29	67	5.029	3.875	2.273	453	102	26	5	1	12	11.843
30-34	11	1.318	1.650	1.821	895	229	55	4	—	11	5.994
35-39	1	263	446	825	680	360	115	8	2	2	2.702
40-49	—	59	105	314	479	430	355	46	8	4	1.800
50-59	—	7	17	32	78	157	326	138	28	3	786
60-ω	—	9	7	18	24	59	195	244	244	1	801
Ignota	—	6	3	1	1	—	—	—	—	95	107
TOTALE	315	13.989	8.292	5.874	2.718	1.361	1.079	445	284	149	34.506

ITALIA

Meno di 18 anni	45	1.075	153	47	9	2	—	—	—	4	1.335
18-20	260	13.528	3.266	585	126	32	7	—	—	31	17.835
21-24	187	26.463	19.727	4.184	750	130	39	2	1	66	51.529
25-29	110	29.632	45.552	28.559	5.480	898	230	15	3	141	110.620
30-34	20	8.188	16.378	20.770	10.393	2.271	527	23	1	76	58.647
35-39	6	1.474	3.411	6.843	6.589	3.343	1.045	43	6	26	22.786
40-49	—	308	846	2.381	3.926	3.630	3.332	386	36	24	14.869
50-59	1	41	98	250	609	1.046	2.525	980	163	7	5.720
60-ω	—	24	41	97	178	309	1.068	1.139	920	4	3.780
Ignota	1	32	26	16	6	3	1	—	2	167	254
TOTALE	610	80.765	89.498	63.732	28.066	11.664	8.774	2.588	1.132	546	287.375

TAV. 23. — Matrimoni secondo le combinazioni  
Anno

S P O S I I N E T À:		S P O S E													
		Meno di 15		15-20		21-24		25-29		30-34		35-39		40-44	
		Nubili	vedove e divorziate	Nubili	vedove e divorziate	Nubili	vedove e divorziate	Nubili	vedove e divorziate	Nubili	vedove e divorziate	Nubili	vedove e divorziate	Nubili	vedove e divorziate
1	2	3	4	5	6	7	8	9	10	11	12	13	14	15	
Meno di 18 anni	Celibi . . . . .	53	—	908	1	130	—	36	1	13	1	1	—	1	—
	Vedovi e divorziati . .	—	—	1	—	—	—	—	—	—	—	—	—	—	—
18-20 »	Celibi . . . . .	310	—	14.412	8	2.662	6	662	12	117	12	17	4	6	—
	Vedovi e divorziati . .	1	—	14	2	5	—	1	1	1	—	—	—	1	—
21-24 »	Celibi . . . . .	154	—	24.015	18	15.467	25	4.758	49	688	43	140	22	30	7
	Vedovi e divorziati . .	—	—	55	—	27	2	13	1	5	1	2	—	—	—
25-29 »	Celibi . . . . .	104	—	32.754	17	38.760	51	31.310	152	5.426	162	813	103	161	34
	Vedovi e divorziati . .	5	—	260	6	257	7	272	24	101	15	37	5	3	—
30-34 »	Celibi . . . . .	20	—	7.689	7	12.612	24	19.917	154	9.275	232	1.775	170	319	69
	Vedovi e divorziati . .	—	—	294	—	425	10	705	56	490	61	179	38	44	15
35-39 »	Celibi . . . . .	2	—	1.155	3	2.334	7	5.460	78	4.988	148	2.235	141	517	98
	Vedovi e divorziati . .	2	—	157	2	275	11	612	58	676	112	407	91	115	48
40-44 »	Celibi . . . . .	1	—	192	2	391	4	1.313	29	1.714	79	1.375	102	659	110
	Vedovi e divorziati . .	—	—	49	1	127	9	406	39	639	131	553	130	295	109
45-49 »	Celibi . . . . .	1	—	45	—	86	—	303	11	567	28	562	58	473	49
	Vedovi e divorziati . .	—	—	36	1	49	2	211	18	372	68	444	121	376	138
50-54 »	Celibi . . . . .	—	—	13	—	29	—	90	3	158	13	217	16	228	33
	Vedovi e divorziati . .	—	—	10	1	32	1	101	13	203	35	324	83	370	136
55-59 »	Celibi . . . . .	—	—	7	—	5	—	35	—	56	4	94	10	109	17
	Vedovi e divorziati . .	—	—	10	—	23	—	50	7	124	19	162	35	246	112
60-64 »	Celibi . . . . .	—	—	1	—	4	—	10	—	11	1	37	3	40	4
	Vedovi e divorziati . .	1	—	6	—	9	1	42	1	59	7	87	35	148	61
65-69 »	Celibi . . . . .	—	—	—	1	4	—	4	—	7	2	11	—	21	3
	Vedovi e divorziati . .	—	—	2	—	7	—	13	3	37	4	64	16	77	34
70-74 »	Celibi . . . . .	—	—	3	—	5	—	1	—	4	1	2	1	9	2
	Vedovi e divorziati . .	—	—	3	—	6	1	13	—	34	6	35	6	51	24
Ignota . . . . .	Celibi . . . . .	—	—	3	—	1	—	4	—	1	—	—	—	—	—
	Vedovi e divorziati . .	—	—	—	—	—	—	—	—	—	—	—	—	—	—
TOTALE DONNE CHE SPOSARONO	Celibi . . . . .	645	—	81.197	57	72.490	117	63.903	489	23.025	726	7.279	630	2.573	426
	Vedovi e divorziati . .	9	—	897	13	1.242	44	2.439	221	2.741	459	2.294	560	1.726	677

di età e di stato civile degli sposi. — A) Italia.  
1941

I N E T À :

I N E T À :														TOTALE UOMINI CHE SPOSARONO	
45-49		50-54		55-59		60-64		65-69		70-74		IGNOTA		Nubili	vedove e divorziate
Nubili	vedove e divorziate	Nubili	vedove e divorziate	Nubili	vedove e divorziate	Nubili	vedove e divorziate	Nubili	vedove e divorziate	Nubili	vedove e divorziate	Nubili	vedove e divorziate		
16	17	18	19	20	21	22	23	24	25	26	27	28	29	30	31
—	—	—	—	—	—	—	—	—	—	—	—	—	—	1.142	3
—	—	—	—	—	—	—	—	—	—	—	—	—	—	1	—
2	—	—	—	—	—	—	—	—	1	—	—	—	—	18.188	43
—	—	—	—	—	—	—	—	—	—	—	—	1	—	24	3
5	1	—	—	—	—	—	1	—	—	—	—	4	—	45.262	165
—	—	—	—	—	—	—	—	—	—	—	—	—	—	102	4
32	12	6	2	1	1	—	—	—	1	—	—	7	—	109.374	535
1	1	1	1	—	—	—	1	—	—	—	—	1	—	938	60
76	27	13	9	1	1	3	3	1	—	—	—	7	—	51.708	696
5	2	1	1	—	1	—	1	—	—	—	—	1	—	2.144	185
113	53	18	17	4	5	—	1	—	—	—	—	3	—	16.829	551
24	16	2	4	1	—	—	2	—	—	—	—	—	—	2.271	344
199	58	50	32	11	16	3	4	3	3	—	—	—	—	5.911	439
94	47	10	14	3	5	—	—	—	—	—	—	1	—	2.176	486
227	55	69	47	25	18	1	9	2	1	—	1	—	—	2.361	277
172	105	42	28	4	17	—	6	—	—	—	—	—	—	1.706	504
147	53	85	46	15	22	8	8	3	2	—	2	—	—	993	198
217	157	94	85	17	39	6	16	2	5	—	2	—	—	1.376	573
112	19	64	29	45	23	16	21	8	8	1	2	—	—	552	133
216	129	108	133	49	86	9	51	5	14	—	4	—	—	1.902	590
36	10	43	19	23	21	15	15	8	10	3	8	—	—	231	91
168	93	110	132	67	94	13	92	7	43	4	10	—	—	721	569
21	2	24	6	22	15	13	9	11	13	4	7	—	—	142	58
92	62	67	82	35	97	18	115	9	80	6	26	—	—	427	519
13	3	21	5	22	3	16	8	16	10	19	22	—	—	131	55
51	29	68	70	49	73	27	100	29	101	16	91	—	—	382	501
—	—	—	—	—	—	—	—	—	—	—	—	9	—	18	—
—	—	—	—	—	—	—	—	—	—	—	—	—	1	—	1
<b>983</b>	<b>293</b>	<b>393</b>	<b>212</b>	<b>169</b>	<b>125</b>	<b>76</b>	<b>78</b>	<b>52</b>	<b>49</b>	<b>27</b>	<b>42</b>	<b>30</b>	—	<b>252.842</b>	<b>3.244</b>
<b>1.040</b>	<b>641</b>	<b>503</b>	<b>550</b>	<b>225</b>	<b>412</b>	<b>73</b>	<b>384</b>	<b>52</b>	<b>243</b>	<b>26</b>	<b>134</b>	<b>3</b>	<b>1</b>	<b>13.270</b>	<b>4.339</b>

Segue Tav. 23. — Matrimoni secondo le combinazioni di età e di  
Segue An

S P O S I I N E T À:		S P O S E													
		Meno di 15		15-20		21-24		25-29		30-34		35-39		40-44	
		Nubili	vedove e divorziate	Nubili	vedove e divorziate	Nubili	vedove e divorziate	Nubili	vedove e divorziate	Nubili	vedove e divorziate	Nubili	vedove e divorziate	Nubili	vedove e divorziate
1	2	3	4	5	6	7	8	9	10	11	12	13	14	15	
Meno di 18 anni	Celibi . . . . .	19	—	194	1	15	—	4	—	2	—	—	—	—	—
	Vedovi e divorziati . .	—	—	1	—	—	—	—	—	—	—	—	—	—	—
18-20 »	Celibi . . . . .	75	—	3.429	1	614	2	165	3	38	5	7	1	3	—
	Vedovi e divorziati . .	1	—	2	—	1	—	—	—	—	—	—	—	1	—
21-24 »	Celibi . . . . .	41	—	6.825	4	4.869	4	1.852	12	274	15	57	5	17	4
	Vedovi e divorziati . .	—	—	7	—	3	1	1	—	1	—	—	—	—	—
25-29 »	Celibi . . . . .	20	—	8.896	5	11.740	20	10.878	44	2.338	66	378	47	83	16
	Vedovi e divorziati . .	—	—	56	—	57	—	68	6	26	2	10	1	1	—
30-34 »	Celibi . . . . .	8	—	2.131	2	3.895	6	6.453	56	3.311	96	729	63	158	28
	Vedovi e divorziati . .	—	—	69	—	81	2	179	13	121	15	43	8	21	5
35-39 »	Celibi . . . . .	1	—	336	1	805	4	1.951	27	1.829	65	939	64	252	48
	Vedovi e divorziati . .	—	—	26	—	66	3	159	13	171	24	117	22	25	17
40-44 »	Celibi . . . . .	—	—	65	1	148	—	525	9	694	29	586	43	311	50
	Vedovi e divorziati . .	—	—	13	—	27	1	108	9	196	30	162	43	95	37
45-49 »	Celibi . . . . .	—	—	21	—	36	—	138	7	260	14	256	23	242	22
	Vedovi e divorziati . .	—	—	6	—	15	—	70	5	122	17	151	37	123	39
50-54 »	Celibi . . . . .	—	—	4	—	11	—	46	1	82	5	105	6	102	18
	Vedovi e divorziati . .	—	—	5	—	11	—	29	3	64	8	105	24	131	43
55-59 »	Celibi . . . . .	—	—	4	—	2	—	20	—	27	1	44	4	42	6
	Vedovi e divorziati . .	—	—	4	—	9	—	15	2	36	5	42	8	70	27
60-64 »	Celibi . . . . .	—	—	—	—	2	—	4	—	5	—	16	1	21	4
	Vedovi e divorziati . .	1	—	1	—	4	—	18	—	22	—	19	11	64	12
65-69 »	Celibi . . . . .	—	—	—	—	—	—	1	—	3	2	5	—	8	1
	Vedovi e divorziati . .	—	—	—	—	1	—	3	—	9	—	15	5	21	7
70-ω »	Celibi . . . . .	—	—	—	—	3	—	—	—	2	—	—	1	6	—
	Vedovi e divorziati . .	—	—	—	—	1	—	3	—	4	2	9	—	14	4
Ignota . . .	Celibi . . . . .	—	—	2	—	—	—	1	—	—	—	—	—	—	—
	Vedovi e divorziati . .	—	—	—	—	—	—	—	—	—	—	—	—	—	—
TOTALE DONNE CHE SPOSARONO	Celibi . . . . .	164	—	21.907	15	22.140	36	22.038	159	8.865	298	3.122	258	1.245	197
	Vedovi e divorziati . .	2	—	190	—	276	7	653	51	772	103	673	159	566	191

stato civile degli sposi. — B) Complesso dei Comuni capiluoghi di provincia.

no 1941

I N E T À :

I N E T À :														TOTALE UOMINI CHE SPOSARONO	
45-49		50-54		55-59		60-64		65-69		70-74		IGNOTA		Nubili	vedove e divorziate
Nubili	vedove e divorziate	Nubili	vedove e divorziate	Nubili	vedove e divorziate	Nubili	vedove e divorziate	Nubili	vedove e divorziate	Nubili	vedove e divorziate	Nubili	vedove e divorziate		
16	17	18	19	20	21	22	23	24	25	26	27	28	29	30	31
—	—	—	—	—	—	—	—	—	—	—	—	—	—	234	1
—	—	—	—	—	—	—	—	—	—	—	—	—	—	1	—
—	—	—	—	—	—	—	—	—	—	—	—	—	—	4.331	12
—	—	—	—	—	—	—	—	—	—	—	—	—	—	5	—
5	1	—	—	—	—	—	—	—	—	—	—	2	—	13.942	45
—	—	—	—	—	—	—	—	—	—	—	—	—	—	12	1
14	9	4	2	—	—	—	—	—	—	—	—	1	—	34.352	209
—	—	—	—	—	—	—	—	—	—	—	—	—	—	218	9
45	15	11	3	—	1	1	1	1	—	—	—	2	—	16.745	271
1	1	—	—	—	—	—	—	—	—	—	—	—	—	515	44
55	33	11	7	1	1	—	1	—	—	—	—	3	—	6.183	251
8	7	1	2	—	—	—	—	—	—	—	—	—	—	573	88
101	25	30	20	3	10	1	1	2	2	—	—	—	—	2.466	190
34	13	4	6	2	1	—	—	—	—	—	—	—	—	641	140
114	23	38	26	16	9	—	4	1	1	—	1	—	—	1.122	130
67	42	19	9	2	6	—	3	—	—	—	—	—	—	575	158
78	29	46	23	12	14	3	4	3	—	—	—	—	—	492	100
92	51	33	31	4	14	2	6	—	3	—	1	—	—	476	184
56	10	36	13	26	13	13	17	6	3	1	—	—	—	277	67
68	49	31	33	15	29	4	14	3	2	—	—	—	—	297	169
23	4	24	10	11	13	7	6	4	7	1	6	—	—	118	51
54	25	40	38	28	22	4	17	3	10	2	3	—	—	260	138
13	—	14	2	11	6	5	3	3	7	1	2	—	—	64	23
29	17	26	27	8	17	6	20	3	10	—	5	—	—	121	108
8	—	7	1	10	1	6	5	5	2	10	9	—	—	57	19
13	4	17	12	18	13	11	16	5	19	3	10	—	—	98	80
—	—	—	—	—	—	—	—	—	—	—	—	—	—	3	—
—	—	—	—	—	—	—	—	—	—	—	—	—	—	—	—
512	149	221	107	90	68	36	42	25	22	13	18	8	—	80.386	1.369
366	209	171	158	77	102	27	76	14	44	5	19	—	—	3.792	1.119

Segue Tav. 23. — Matrimoni secondo le combinazioni di età e di  
Segue An

S P O S I I N E T À:		S P O S E													
		Meno di 15		15-20		21-24		25-29		30-34		35-39		40-44	
		Nubili	vedove e divorziate	Nubili	vedove e divorziate	Nubili	vedove e divorziate	Nubili	vedove e divorziate	Nubili	vedove e divorziate	Nubili	vedove e divorziate	Nubili	vedove e divorziate
1	2	3	4	5	6	7	8	9	10	11	12	13	14	15	
Meno di 18 anni	Celibi . . . . .	34	—	714	—	115	—	32	1	11	1	1	—	1	—
	Vedovi e divorziati . .	—	—	—	—	—	—	—	—	—	—	—	—	—	—
18-20 »	Celibi . . . . .	235	—	10.983	7	2.048	4	497	9	79	7	10	3	3	—
	Vedovi e divorziati . .	—	—	12	2	4	—	1	1	1	—	—	—	—	—
21-24 »	Celibi . . . . .	113	—	17.190	14	10.598	21	2.906	37	414	28	83	17	13	3
	Vedovi e divorziati . .	—	—	48	—	24	1	12	1	4	1	2	—	—	—
25-29 »	Celibi . . . . .	84	—	23.858	12	27.020	31	20.432	108	3.088	96	435	56	78	18
	Vedovi e divorziati . .	5	—	204	6	200	7	204	18	75	13	27	4	2	—
30-34 »	Celibi . . . . .	12	—	5.558	5	8.717	18	13.464	98	5.964	136	1.046	107	161	41
	Vedovi e divorziati . .	—	—	225	—	344	8	526	43	369	46	136	30	23	10
35-39 »	Celibi . . . . .	1	—	819	2	1.529	3	3.509	51	3.159	83	1.296	77	265	50
	Vedovi e divorziati . .	2	—	131	2	209	8	453	45	505	88	290	69	90	31
40-44 »	Celibi . . . . .	1	—	127	1	243	4	788	20	1.020	50	789	59	348	60
	Vedovi e divorziati . .	—	—	36	1	100	8	298	30	443	101	391	87	200	72
45-49 »	Celibi . . . . .	1	—	24	—	50	—	165	4	307	14	306	35	231	27
	Vedovi e divorziati . .	—	—	30	1	34	2	141	13	250	51	293	84	253	99
50-54 »	Celibi . . . . .	—	—	9	—	18	—	44	2	76	8	112	10	126	15
	Vedovi e divorziati . .	—	—	5	1	21	1	72	10	139	27	219	59	239	93
55-59 »	Celibi . . . . .	—	—	3	—	3	—	15	—	29	3	50	6	67	11
	Vedovi e divorziati . .	—	—	6	—	14	—	35	5	88	14	120	27	176	85
60-64 »	Celibi . . . . .	—	—	1	—	2	—	6	—	6	1	21	2	19	—
	Vedovi e divorziati . .	—	—	5	—	5	1	24	1	37	7	68	24	84	49
65-69 »	Celibi . . . . .	—	—	—	1	4	—	3	—	4	—	6	—	13	2
	Vedovi e divorziati . .	—	—	2	—	6	—	10	3	28	4	49	11	56	27
70-74 »	Celibi . . . . .	—	—	3	—	2	—	1	—	2	1	2	—	3	2
	Vedovi e divorziati . .	—	—	3	—	5	1	10	—	30	4	26	6	37	20
Ignota . . .	Celibi . . . . .	—	—	1	—	1	—	3	—	1	—	—	—	—	—
	Vedovi e divorziati . .	—	—	—	—	—	—	—	—	—	—	—	—	—	—
TOTALE DONNE CHE SPOSARONO	Celibi . . . . .	481	—	59.290	42	50.350	81	41.865	330	14.160	428	4.157	372	1.328	229
	Vedovi e divorziati . .	7	—	707	13	966	37	1.788	170	1.989	356	1.621	401	1.160	486

stato civile degli sposi. — C) Complesso degli altri Comuni.  
no 1941

I N E T À :

I N E T À :														TOTALE UOMINI CHE SPOSARONO	
45-49		50-54		55-59		60-64		65-69		70-ω		IGNOTA		Nubili	vedove e divor- ziate
Nubili	vedove e divor- ziate	Nubili	vedove e divor- ziate	Nubili	vedove e divor- ziate	Nubili	vedove e divor- ziate	Nubili	vedove e divor- ziate	Nubili	vedove e divor- ziate	Nubili	vedove e divor- ziate		
16	17	18	19	20	21	22	23	24	25	26	27	28	29	30	31
—	—	—	—	—	—	—	—	—	—	—	—	—	—	908	2
—	—	—	—	—	—	—	—	—	—	—	—	—	—	—	—
2	—	—	—	—	—	—	—	—	1	—	—	—	—	13.857	31
—	—	—	—	—	—	—	—	—	—	—	—	1	—	19	3
—	—	—	—	—	—	—	1	—	—	—	—	2	—	31.320	120
—	—	—	—	—	—	—	—	—	—	—	—	—	—	90	3
18	3	2	—	1	1	—	—	—	1	—	—	6	—	75.022	326
1	1	1	1	—	—	—	1	—	—	—	—	1	—	720	51
31	12	2	6	1	—	2	2	—	—	—	—	5	—	34.963	425
4	1	1	1	—	1	—	1	—	—	—	—	1	—	1.629	141
58	20	7	10	3	4	—	—	—	—	—	—	—	—	10.646	300
16	9	1	2	1	—	—	2	—	—	—	—	—	—	1.698	256
98	33	20	12	8	6	2	3	1	1	—	—	—	—	3.445	249
60	34	6	8	1	4	—	—	—	—	—	—	1	—	1.535	346
113	32	31	21	9	9	1	5	1	—	—	—	—	—	1.239	147
105	63	23	19	2	11	—	3	—	—	—	—	—	—	1.131	346
69	24	39	23	3	8	5	4	—	2	—	2	—	—	501	98
125	106	61	54	13	25	4	10	2	2	—	1	—	—	900	389
56	9	28	16	19	10	3	4	2	5	—	2	—	—	275	66
148	80	77	100	34	57	5	37	2	12	—	4	—	—	705	421
13	6	19	9	12	8	8	9	4	3	2	2	—	—	113	40
114	68	70	94	39	72	9	75	4	33	2	7	—	—	461	431
8	2	10	4	11	9	8	6	8	6	3	5	—	—	78	35
63	45	41	55	27	80	12	95	6	70	6	21	—	—	306	411
5	3	14	4	12	2	10	3	11	8	9	13	—	—	74	36
38	25	51	58	31	60	16	84	24	82	13	81	—	—	284	421
—	—	—	—	—	—	—	—	—	—	—	—	9	—	15	—
—	—	—	—	—	—	—	—	—	—	—	—	—	1	—	1
<b>471</b>	<b>144</b>	<b>172</b>	<b>105</b>	<b>79</b>	<b>57</b>	<b>40</b>	<b>36</b>	<b>27</b>	<b>27</b>	<b>14</b>	<b>24</b>	<b>22</b>	—	<b>172.456</b>	<b>1.875</b>
<b>674</b>	<b>432</b>	<b>332</b>	<b>392</b>	<b>148</b>	<b>310</b>	<b>46</b>	<b>308</b>	<b>38</b>	<b>199</b>	<b>21</b>	<b>115</b>	<b>3</b>	<b>1</b>	<b>9.478</b>	<b>3.220</b>

Segue Tav. 23. — Matrimoni secondo le combinazioni  
Anno

S P O S I I N E T À:		S P O S E													
		MENO DI 15		15-20		21-24		25-29		30-34		35-39		40-44	
		Nubili	Vedove e divorziate	Nubili	Vedove e divorziate	Nubili	Vedove e divorziate	Nubili	Vedove e divorziate	Nubili	Vedove e divorziate	Nubili	Vedove e divorziate	Nubili	Vedove e divorziate
1	2	3	4	5	6	7	8	9	10	11	12	13	14	15	
Meno di 18 anni	Celibi . . . . .	45	—	1.075	—	153	—	46	1	8	1	2	—	—	
	Vedovi e divorziati . . . . .	—	—	—	—	—	—	—	—	—	—	—	—	—	
18-20 »	Celibi . . . . .	260	—	13.514	5	3.254	8	566	18	119	6	26	6	5	
	Vedovi e divorziati . . . . .	—	—	8	1	3	1	—	1	1	—	—	—	—	
21-24 »	Celibi . . . . .	167	—	26.407	15	19.672	28	4.105	54	712	30	113	15	22	
	Vedovi e divorziati . . . . .	—	—	41	—	23	4	23	2	7	1	2	—	—	
25-29 »	Celibi . . . . .	108	—	29.372	11	45.166	71	28.111	166	5.220	152	780	88	154	
	Vedovi e divorziati . . . . .	2	—	242	7	305	10	263	19	97	11	26	4	4	
30-34 »	Celibi . . . . .	20	—	7.857	8	15.845	31	19.905	164	9.630	227	1.908	171	328	
	Vedovi e divorziati . . . . .	—	—	316	7	486	16	645	56	480	56	164	28	29	
35-39 »	Celibi . . . . .	4	—	1.320	3	3.041	12	5.996	70	5.605	163	2.649	182	529	
	Vedovi e divorziati . . . . .	2	—	151	—	347	11	709	68	718	103	421	91	161	
40-44 »	Celibi . . . . .	—	—	182	—	511	6	1.402	36	2.032	81	1.608	107	773	
	Vedovi e divorziati . . . . .	—	—	64	1	151	5	404	31	608	112	553	132	332	
45-49 »	Celibi . . . . .	—	—	33	1	113	—	316	10	564	31	640	40	517	
	Vedovi e divorziati . . . . .	—	—	27	—	56	4	163	19	406	92	444	106	390	
50-54 »	Celibi . . . . .	—	—	11	—	32	1	76	2	152	12	268	13	269	
	Vedovi e divorziati . . . . .	1	—	12	1	30	2	78	11	202	43	347	87	329	
55-59 »	Celibi . . . . .	—	—	8	—	13	—	29	2	58	2	87	4	138	
	Vedovi e divorziati . . . . .	—	—	9	—	19	1	46	6	116	24	180	60	262	
60-64 »	Celibi . . . . .	—	—	3	—	1	—	12	1	26	4	31	1	43	
	Vedovi e divorziati . . . . .	—	—	7	—	14	—	30	4	58	5	107	31	145	
65-69 »	Celibi . . . . .	—	—	2	—	1	—	3	1	9	—	20	3	28	
	Vedovi e divorziati . . . . .	—	—	5	3	16	—	24	1	30	5	47	9	74	
70-∞ »	Celibi . . . . .	—	—	1	—	2	—	7	—	4	—	4	—	13	
	Vedovi e divorziati . . . . .	—	—	3	—	5	2	13	1	31	6	43	13	48	
Ignota . . . . .	Celibi . . . . .	1	—	31	—	26	—	16	—	6	—	3	—	—	
	Vedovi e divorziati . . . . .	—	—	1	—	—	—	—	—	—	—	—	—	1	
TOTALE DONNE CHE SPOSARONO . . . . .	Celibi . . . . .	605	—	79.816	43	87.830	157	60.590	525	24.145	709	8.139	630	2.819	
	Vedovi e divorziati . . . . .	5	—	886	20	1.455	56	2.398	219	2.754	458	2.334	561	1.775	

di età e di stato civile degli sposi. — A) Italia.  
1942

I N E T À:

I N E T À:														TOTALE UOMINI CHE SPOSARONO			
45-49		50-54		55-59		60-64		65-69		70-74		IGNOTA		Nubili	Vedove e divor- ziate		
Nubili	Vedove e divor- ziate	Nubili	Vedove e divor- ziate	Nubili	Vedove e divor- ziate	Nubili	Vedove e divor- ziate	Nubili	Vedove e divor- ziate	Nubili	Vedove e divor- ziate	Nubili	Vedove e divor- ziate				
16	17	18	19	20	21	22	23	24	25	26	27	28	29	30	31		
—	—	—	—	—	—	—	—	—	—	—	—	4	—	1.333	2		
—	—	—	—	—	—	—	—	—	—	—	—	—	—	—	—		
—	1	—	—	—	—	—	—	—	—	—	—	31	—	17.775	45		
—	—	—	—	—	—	—	—	—	—	—	—	—	—	12	3		
5	3	2	—	—	—	—	1	—	—	—	—	66	—	51.272	153		
—	1	—	—	—	—	—	—	—	—	—	—	—	—	96	8		
26	9	5	5	1	1	1	—	1	—	—	—	1	137	1	109.082	538	
2	1	2	1	—	—	—	—	—	—	—	—	—	2	1	945	55	
60	19	7	3	5	4	—	1	—	—	—	—	—	68	1	55.633	699	
7	7	3	1	—	—	—	—	—	—	—	—	—	7	—	2.137	178	
125	47	16	13	2	4	1	2	—	—	—	—	2	17	2	19.305	605	
30	15	4	4	—	—	—	—	—	1	—	—	—	7	—	2.550	326	
188	66	55	29	13	9	4	2	1	1	—	—	—	9	2	6.778	440	
75	43	9	24	1	6	1	4	—	3	—	—	—	3	3	2.201	471	
216	46	83	39	8	22	4	6	1	3	—	—	1	1	1	2.496	273	
175	110	38	36	3	11	1	3	—	1	—	—	—	3	2	1.706	504	
220	47	73	30	27	16	5	12	7	5	2	2	—	3	—	1.145	173	
274	141	89	104	18	46	2	21	1	5	—	—	—	2	—	1.385	592	
113	26	72	26	25	21	10	17	—	7	—	—	—	2	—	555	123	
259	149	130	168	37	98	14	39	—	9	—	—	5	—	—	1.072	675	
45	6	43	16	22	17	15	9	7	7	1	4	—	—	1	249	68	
159	100	117	143	51	91	26	94	4	38	2	12	—	—	1	720	567	
25	4	22	7	22	5	11	6	9	13	6	9	—	—	—	158	50	
92	47	88	83	42	91	20	92	11	63	3	32	—	—	—	452	475	
15	2	19	4	9	2	15	8	13	11	14	10	—	—	1	117	37	
70	29	54	64	47	80	27	106	23	99	14	86	—	—	1	379	508	
—	—	—	—	—	—	—	1	—	—	—	—	—	—	162	1	246	2
—	—	—	—	—	—	—	—	—	—	—	—	—	—	2	2	4	2
<b>1.038</b>	<b>276</b>	<b>397</b>	<b>172</b>	<b>134</b>	<b>101</b>	<b>67</b>	<b>64</b>	<b>39</b>	<b>47</b>	<b>24</b>	<b>29</b>	<b>501</b>	<b>9</b>	<b>266.144</b>	<b>3.208</b>		
<b>1.143</b>	<b>643</b>	<b>534</b>	<b>628</b>	<b>199</b>	<b>423</b>	<b>91</b>	<b>359</b>	<b>39</b>	<b>219</b>	<b>19</b>	<b>135</b>	<b>27</b>	<b>9</b>	<b>13.659</b>	<b>4.364</b>		

Segue Tav. 23. — Matrimoni secondo le combinazioni di età e di  
Segue Ar

S P O S I I N E T À:		S P O S E													
		MENO DI 15		15-20		21-24		25-29		30-34		35-39		40-44	
		Nubili	Vedove e divorziate	Nubili	Vedove e divorziate	Nubili	Vedove e divorziate	Nubili	Vedove e divorziate	Nubili	Vedove e divorziate	Nubili	Vedove e divorziate	Nubili	Vedove e divorziate
1	2	3	4	5	6	7	8	9	10	11	12	13	14	15	
Meno di 18 anni	Celibi . . . . .	18	—	236	—	14	—	14	—	2	1	—	—	—	—
	Vedovi e divorziati . . . . .	—	—	—	—	—	—	—	—	—	—	—	—	—	—
18-20 »	Celibi . . . . .	71	—	3.149	1	752	1	137	4	29	2	8	2	2	1
	Vedovi e divorziati . . . . .	—	—	2	—	—	1	—	—	1	—	—	—	—	—
1-24 »	Celibi . . . . .	50	—	7.316	3	6.030	10	1.523	10	289	8	46	7	5	3
	Vedovi e divorziati . . . . .	—	—	10	—	4	2	5	—	2	—	1	—	—	—
25-29 »	Celibi . . . . .	32	—	7.795	4	12.788	23	9.291	58	2.132	45	393	34	83	14
	Vedovi e divorziati . . . . .	—	—	52	—	61	2	63	2	27	2	4	2	1	—
30-34 »	Celibi . . . . .	7	—	2.108	—	4.494	8	6.253	49	3.354	93	820	66	160	29
	Vedovi e divorziati . . . . .	—	—	57	2	111	4	145	12	116	7	43	15	9	2
35-39 »	Celibi . . . . .	2	—	376	1	932	4	2.001	14	1.902	54	1.018	79	241	—
	Vedovi e divorziati . . . . .	1	—	32	—	65	1	172	12	165	19	98	15	38	—
40-44 »	Celibi . . . . .	—	—	62	—	187	3	542	15	699	23	624	44	320	4
	Vedovi e divorziati . . . . .	—	—	16	1	27	1	91	5	139	29	162	39	100	3
45-49 »	Celibi . . . . .	—	—	18	—	40	—	135	4	230	8	264	18	247	3
	Vedovi e divorziati . . . . .	—	—	10	—	24	2	51	2	115	25	127	39	145	3
50-54 »	Celibi . . . . .	—	—	5	—	14	—	39	1	63	4	133	4	115	1
	Vedovi e divorziati . . . . .	1	—	3	—	8	—	26	2	64	9	118	24	107	3
55-59 »	Celibi . . . . .	—	—	3	—	6	—	17	1	21	—	45	—	68	—
	Vedovi e divorziati . . . . .	—	—	4	—	3	—	15	2	31	6	53	19	87	3
60-64 »	Celibi . . . . .	—	—	1	—	1	—	5	1	17	—	16	1	22	—
	Vedovi e divorziati . . . . .	—	—	2	—	3	—	9	1	16	2	35	7	30	1
65-69 »	Celibi . . . . .	—	—	1	—	—	—	2	—	6	—	8	—	14	—
	Vedovi e divorziati . . . . .	—	—	3	—	1	—	7	—	6	1	12	2	21	—
70-∞ »	Celibi . . . . .	—	—	—	—	—	—	1	—	3	—	3	—	6	—
	Vedovi e divorziati . . . . .	—	—	—	—	—	—	2	—	4	—	6	—	11	—
Ignota . . . . .	Celibi . . . . .	—	—	5	—	3	—	3	—	1	—	1	—	—	—
	Vedovi e divorziati . . . . .	—	—	—	—	—	—	—	—	—	—	—	—	—	—
TOTALE DONNE CHE SPOSARONO . . . . .	Celibi . . . . .	180	—	21.075	9	25.261	49	19.963	157	8.748	238	3.379	255	1.283	1
	Vedovi e divorziati . . . . .	2	—	191	3	307	13	586	38	686	100	659	162	549	1

stato civile degli sposi. — B) Complesso dei Comuni capiluoghi di provincia.

no. 1942

I N E T À:

I N E T À:														TOTALE UOMINI CHE SPOSARONO	
45-49		50-54		55-59		60-64		65-69		70-74		IGNOTA		Nubili	Vedove e divor- ziate
Nubili	Vedove e divor- ziate	Nubili	Vedove e divor- ziate	Nubili	Vedove e divor- ziate	Nubili	Vedove e divor- ziate	Nubili	Vedove e divor- ziate	Nubili	Vedove e divor- ziate	Nubili	Vedove e divor- ziate		
16	17	18	19	20	21	22	23	24	25	26	27	28	29	30	31
—	—	—	—	—	—	—	—	—	—	—	—	1	—	285	1.
—	—	—	—	—	—	—	—	—	—	—	—	6	—	4.154	11
—	—	—	—	—	—	—	—	—	—	—	—	—	—	3	1
2	—	1	—	—	—	—	—	—	—	—	—	19	—	15.281	41
—	—	—	—	—	—	—	—	—	—	—	—	—	—	22	2
13	6	3	3	—	—	—	—	—	1	—	—	31	—	32.562	187
1	1	2	1	—	—	—	—	—	—	—	—	—	—	211	10
35	9	3	1	4	1	—	—	—	—	—	—	24	—	17.262	256
4	3	1	1	—	—	—	—	—	—	—	—	1	—	487	46
68	21	10	6	1	2	1	—	—	—	—	—	6	1	6.558	232
9	5	2	—	—	—	—	—	—	1	—	—	1	—	583	62
102	37	36	16	12	8	1	2	1	—	—	—	3	1	2.589	196
25	15	5	7	—	4	—	—	—	—	—	—	—	1	565	134
116	21	57	20	6	14	2	2	1	—	—	—	1	1	1.117	118
56	44	12	10	—	4	1	—	—	—	—	—	2	1	543	162
119	24	44	16	17	5	4	6	4	4	2	—	—	—	559	77
105	52	32	45	6	15	2	11	1	1	—	—	2	—	475	196
64	12	40	10	15	9	7	11	—	4	—	—	—	—	286	56
95	40	56	49	16	37	6	11	—	1	—	—	—	—	366	197
29	2	24	8	16	6	9	6	5	5	1	2	—	—	146	32
54	23	42	31	21	34	9	22	—	8	1	2	—	1	222	142
15	1	10	4	13	3	8	1	4	7	5	6	—	—	86	23
26	14	32	24	17	19	6	11	2	5	1	5	—	—	134	86
9	1	11	4	3	—	3	4	4	6	5	6	1	—	49	21
27	7	20	10	13	18	10	19	4	14	4	9	1	—	102	82
—	—	—	—	—	—	—	—	—	—	1	—	83	—	97	—
—	—	—	—	—	—	—	—	—	—	—	—	—	—	—	—
572	134	239	88	87	48	35	32	20	26	14	14	175	3	81.031	1.251
402	204	204	178	73	131	34	74	7	30	6	16	7	3	3.713	1.120

Segue Tav. 23. — Matrimoni secondo le combinazioni di età e di  
Segue An

S P O S I I N E T À :		S P O S E													
		MENO di 15		15-20		21-24		25-29		30-34		35-39		40-44	
		Nubili	Vedove e divorziate	Nubili	Vedove e divorziate	Nubili	Vedove e divorziate	Nubili	Vedove e divorziate	Nubili	Vedove e divorziate	Nubili	Vedove e divorziate	Nubili	Vedove e divorziate
1	2	3	4	5	6	7	8	9	10	11	12	13	14	15	
Meno di 18 anni	Celibi . . . . .	27	—	839	—	139	—	32	1	6	—	2	—	—	—
	Vedovi e divorziati . . . . .	—	—	—	—	—	—	—	—	—	—	—	—	—	—
18-20 »	Celibi . . . . .	189	—	10.365	4	2.502	7	429	14	90	4	18	4	3	—
	Vedovi e divorziati . . . . .	—	—	6	1	3	—	—	1	—	—	—	—	—	—
21-24 »	Celibi . . . . .	117	—	19.091	12	13.642	18	2.582	44	423	22	67	8	17	5
	Vedovi e divorziati . . . . .	—	—	31	—	19	2	18	2	5	1	1	—	—	—
25-29 »	Celibi . . . . .	76	—	21.577	7	32.378	48	18.820	108	3.088	107	387	54	71	19
	Vedovi e divorziati . . . . .	2	—	190	7	244	8	200	17	70	9	22	2	3	1
30-34 »	Celibi . . . . .	13	—	5.749	8	11.351	23	13.652	115	6.276	134	1.088	105	168	41
	Vedovi e divorziati . . . . .	—	—	259	5	375	12	500	44	364	49	121	13	20	5
35-39 »	Celibi . . . . .	2	—	944	2	2.109	8	3.995	56	3.703	109	1.631	103	288	55
	Vedovi e divorziati . . . . .	1	—	119	—	282	10	537	56	553	84	323	76	123	24
40-44 »	Celibi . . . . .	—	—	120	—	324	3	860	21	1.333	58	984	63	453	54
	Vedovi e divorziati . . . . .	—	—	48	—	124	4	313	26	469	83	391	93	232	75
45-49 »	Celibi . . . . .	—	—	15	1	73	—	181	6	334	23	376	22	270	43
	Vedovi e divorziati . . . . .	—	—	17	—	32	2	112	17	291	67	317	67	245	85
50-54 »	Celibi . . . . .	—	—	6	—	18	1	37	1	89	8	135	9	154	20
	Vedovi e divorziati . . . . .	—	—	9	1	22	2	52	9	138	34	229	63	222	94
55-59 »	Celibi . . . . .	—	—	5	—	7	—	12	1	37	2	42	4	70	9
	Vedovi e divorziati . . . . .	—	—	5	—	16	1	31	4	85	18	127	41	175	84
60-64 »	Celibi . . . . .	—	—	2	—	—	—	7	—	9	4	15	—	21	1
	Vedovi e divorziati . . . . .	—	—	5	—	11	—	21	3	42	3	72	24	115	37
65-69 »	Celibi . . . . .	—	—	1	—	1	—	1	1	3	—	12	3	14	1
	Vedovi e divorziati . . . . .	—	—	2	3	15	—	17	1	24	4	35	7	53	44
70-ω »	Celibi . . . . .	—	—	1	—	2	—	6	—	1	—	1	—	7	—
	Vedovi e divorziati . . . . .	—	—	3	—	5	2	11	1	27	6	37	13	37	17
Ignota . . . . .	Celibi . . . . .	1	—	26	—	23	—	13	—	5	—	2	—	—	—
	Vedovi e divorziati . . . . .	—	—	1	—	—	—	—	—	—	—	—	—	1	—
TOTALE DONNE CHE SPOSARONO . . . . .	Celibi . . . . .	425	—	58.741	34	62.569	108	40.627	368	15.397	471	4.760	375	1.536	248
	Vedovi e divorziati . . . . .	3	—	695	17	1.148	43	1.812	181	2.068	358	1.675	399	1.226	466

stato civile degli sposi. — C) Complesso degli altri Comuni.  
no 1942

I N E T À:

I N E T À:														TOTALE UOMINI CHE SPOSARONO	
45-49		50-54		55-59		60-64		65-69		70-74		IGNOTA		Nubili	Vedove e divorziate
Nubili	Vedove e divorziate	Nubili	Vedove e divorziate	Nubili	Vedove e divorziate	Nubili	Vedove e divorziate	Nubili	Vedove e divorziate	Nubili	Vedove e divorziate	Nubili	Vedove e divorziate		
16	17	18	19	20	21	22	23	24	25	26	27	28	29	30	31
—	—	—	—	—	—	—	—	—	—	—	—	3	—	1.048	1
—	—	—	—	—	—	—	—	—	—	—	—	—	—	—	—
—	1	—	—	—	—	—	—	—	—	—	—	25	—	13.621	34
—	—	—	—	—	—	—	—	—	—	—	—	—	—	9	2
3	3	1	—	—	—	1	—	—	—	—	—	47	—	35.991	112
—	1	—	—	—	—	—	—	—	—	—	—	—	—	74	6
13	3	2	2	1	1	1	—	—	—	—	1	106	1	76.520	351
1	—	—	—	—	—	—	—	—	—	—	—	2	1	734	45
25	10	4	2	1	3	—	1	—	—	—	—	44	1	38.371	443
3	4	2	—	—	—	—	—	—	—	—	—	6	—	1.650	132
57	26	6	7	1	2	—	2	—	—	—	2	11	1	12.747	373
21	10	2	4	—	—	—	—	—	—	—	—	6	—	1.967	264
86	29	19	13	1	1	3	—	—	1	—	—	6	1	4.189	244
50	28	4	17	1	2	1	4	—	3	—	—	3	2	1.636	337
100	25	26	19	2	8	2	4	—	3	—	1	—	—	1.379	155
119	66	26	26	3	7	—	3	—	1	—	—	1	1	1.163	342
101	23	29	14	10	11	1	6	3	1	—	2	3	—	586	96
169	89	57	59	12	31	—	10	—	4	—	—	—	—	910	396
49	14	32	16	10	12	3	6	—	3	—	—	2	—	269	67
164	109	74	119	21	61	8	28	—	8	—	5	—	—	706	478
16	4	19	8	6	11	6	3	2	2	—	2	—	1	103	36
105	77	75	112	30	57	17	72	4	30	1	10	—	—	498	425
10	3	12	3	9	2	3	5	5	6	1	3	—	—	72	27
66	33	56	59	25	72	14	81	9	58	2	27	—	—	318	389
6	1	8	—	6	2	12	4	9	5	9	4	—	—	68	16
43	22	34	54	34	62	17	87	19	85	10	77	—	—	277	426
—	—	—	—	—	—	—	1	—	—	—	—	79	1	149	2
—	—	—	—	—	—	—	—	—	—	—	—	2	2	4	2
<b>466</b>	<b>142</b>	<b>158</b>	<b>84</b>	<b>47</b>	<b>53</b>	<b>32</b>	<b>32</b>	<b>19</b>	<b>21</b>	<b>10</b>	<b>15</b>	<b>326</b>	<b>6</b>	<b>185.113</b>	<b>1.957</b>
<b>741</b>	<b>439</b>	<b>330</b>	<b>450</b>	<b>126</b>	<b>292</b>	<b>57</b>	<b>285</b>	<b>32</b>	<b>189</b>	<b>13</b>	<b>119</b>	<b>20</b>	<b>6</b>	<b>9.946</b>	<b>3.244</b>

TAV. 24. — Sposi che sottoscrissero o non l'atto di matrimonio. — Italia, Regioni e Provincie.  
Anno 1941

PROVINCIE E REGIONI	COMUNI CAPILUOGHI						ALTRI COMUNI						COMPLESSO						Totale	
	Sposi che sottoscrissero l'atto		Sposi che non sotto- scrissero l'atto		Sposi di cui si ignora se sottoscrissero l'atto		Sposi che sottoscrissero l'atto		Sposi che non sotto- scrissero l'atto		Sposi di cui si ignora se sottoscrissero l'atto		Sposi che sottoscrissero l'atto		Sposi che non sotto- scrissero l'atto		Sposi di cui si ignora se sottoscrissero l'atto			
	M	F	M	F	M	F	M	F	M	F	M	F	M	F	M	F	M	F	M	F
1	2	3	4	5	6	7	8	9	10	11	12	13	14	15	16	17	18	19	20	21
Alessandria . . . . .	482	465	1	1	11	28	2.054	2.013	12	9	34	78	2.536	2.478	13	10	45	106	2.594	2.594
Aosta . . . . .	185	185	—	—	—	—	1.017	1.006	7	9	22	31	1.202	1.191	7	9	22	31	1.231	1.231
Asti . . . . .	233	232	1	1	—	1	746	741	5	—	11	21	979	973	6	1	11	22	996	996
Cuneo . . . . .	191	191	—	—	2	2	2.355	2.331	19	14	73	102	2.546	2.522	19	14	75	104	2.640	2.640
Novara . . . . .	271	270	2	2	—	1	1.562	1.549	7	—	39	59	1.833	1.819	9	2	39	60	1.881	1.881
Torino . . . . .	4.115	4.088	3	2	8	36	2.427	2.334	8	15	43	129	6.542	6.422	11	17	51	165	6.604	6.604
Vercelli . . . . .	187	186	3	3	1	2	1.320	1.308	5	7	10	20	1.507	1.494	8	10	11	22	1.526	1.526
<b>PIEMONTE . . . . .</b>	<b>5.664</b>	<b>5.617</b>	<b>10</b>	<b>9</b>	<b>22</b>	<b>70</b>	<b>11.481</b>	<b>11.282</b>	<b>63</b>	<b>54</b>	<b>232</b>	<b>440</b>	<b>17.145</b>	<b>16.899</b>	<b>73</b>	<b>63</b>	<b>254</b>	<b>510</b>	<b>17.472</b>	<b>17.472</b>
Gênova . . . . .	4.284	4.283	8	8	6	7	1.158	1.150	13	4	14	31	5.442	5.433	21	12	20	38	5.483	5.483
Imperia . . . . .	205	204	—	—	—	1	762	753	6	8	4	11	967	957	6	8	4	12	977	977
La Spèzia . . . . .	888	887	3	3	1	2	826	817	14	13	19	29	1.714	1.704	17	16	20	31	1.751	1.751
Savona . . . . .	524	526	7	4	—	1	1.012	1.000	6	6	17	29	1.536	1.526	13	10	17	30	1.566	1.566
<b>LIGURIA . . . . .</b>	<b>5.901</b>	<b>5.900</b>	<b>18</b>	<b>15</b>	<b>7</b>	<b>11</b>	<b>3.758</b>	<b>3.720</b>	<b>39</b>	<b>31</b>	<b>54</b>	<b>100</b>	<b>9.659</b>	<b>9.620</b>	<b>57</b>	<b>46</b>	<b>61</b>	<b>111</b>	<b>9.777</b>	<b>9.777</b>
Bèrgamo . . . . .	513	511	—	1	1	2	2.318	2.244	6	5	76	151	2.831	2.755	6	6	77	153	2.914	2.914
Brèscia . . . . .	918	917	1	1	—	1	2.897	2.833	20	13	52	123	3.815	3.750	21	14	52	124	3.888	3.888
Como . . . . .	304	302	—	2	—	—	1.784	1.754	8	5	39	72	2.088	2.056	8	7	39	72	2.135	2.135
Cremona . . . . .	393	391	—	1	1	2	1.219	1.207	10	5	25	42	1.612	1.598	10	6	26	44	1.648	1.648
Màntova . . . . .	285	282	3	—	1	7	2.061	2.027	11	12	34	67	2.346	2.309	14	12	35	74	2.395	2.395
Milano . . . . .	7.960	7.944	9	8	59	76	4.356	4.269	14	15	61	147	12.316	12.213	23	23	120	223	12.459	12.459
Pavia . . . . .	258	258	4	4	3	3	1.791	1.761	8	10	45	73	2.049	2.019	12	14	48	76	2.109	2.109
Sòndrio . . . . .	46	46	—	—	—	1	610	606	6	4	21	27	656	652	6	4	22	28	684	684
Varese . . . . .	225	225	1	—	—	1	1.761	1.723	11	12	44	81	1.986	1.948	12	12	44	82	2.042	2.042
<b>LOMBARDIA . . . . .</b>	<b>10.902</b>	<b>10.876</b>	<b>18</b>	<b>17</b>	<b>66</b>	<b>93</b>	<b>18.797</b>	<b>18.424</b>	<b>94</b>	<b>81</b>	<b>397</b>	<b>783</b>	<b>29.689</b>	<b>29.300</b>	<b>112</b>	<b>98</b>	<b>463</b>	<b>876</b>	<b>30.274</b>	<b>30.274</b>
Bolzano . . . . .	447	446	9	9	9	10	1.166	1.146	1	2	37	56	1.613	1.592	10	11	46	66	1.669	1.669
Trento . . . . .	407	408	1	—	—	—	1.806	1.778	7	9	22	48	2.213	2.186	8	9	22	48	2.243	2.243
<b>VENÈZIA TRIDENTINA .</b>	<b>854</b>	<b>854</b>	<b>10</b>	<b>9</b>	<b>9</b>	<b>10</b>	<b>2.972</b>	<b>2.924</b>	<b>8</b>	<b>11</b>	<b>59</b>	<b>104</b>	<b>3.826</b>	<b>3.778</b>	<b>18</b>	<b>20</b>	<b>68</b>	<b>114</b>	<b>3.912</b>	<b>3.912</b>
Belluno . . . . .	126	130	2	—	2	—	1.153	1.146	10	6	16	27	1.279	1.276	12	6	18	27	1.309	1.309
Pàdova . . . . .	1.207	1.182	3	5	7	30	2.960	2.891	49	94	55	79	4.167	4.073	52	99	62	109	4.281	4.281
Rovigo . . . . .	268	268	3	3	—	—	1.691	1.620	60	113	22	40	1.959	1.888	63	116	22	40	2.044	2.044
Treviso . . . . .	384	370	—	—	15	29	3.167	3.119	35	26	29	86	3.551	3.489	35	26	44	115	3.630	3.630
Udine . . . . .	570	573	5	2	—	—	4.964	4.870	42	41	87	182	5.534	5.443	47	43	87	182	5.668	5.668
Venezia . . . . .	2.195	2.199	34	27	16	19	2.539	2.438	100	172	35	64	4.734	4.637	134	199	51	83	4.919	4.919
Verona . . . . .	1.136	1.131	1	5	1	2	2.263	2.236	18	21	40	64	3.399	3.367	19	26	41	66	3.459	3.459
Vicenza . . . . .	531	530	2	2	1	2	2.677	2.645	23	16	43	82	3.208	3.175	25	18	44	84	3.277	3.277
<b>VÈNETO . . . . .</b>	<b>6.417</b>	<b>6.383</b>	<b>50</b>	<b>44</b>	<b>42</b>	<b>82</b>	<b>21.414</b>	<b>20.965</b>	<b>337</b>	<b>489</b>	<b>327</b>	<b>624</b>	<b>27.831</b>	<b>27.348</b>	<b>387</b>	<b>533</b>	<b>369</b>	<b>706</b>	<b>28.587</b>	<b>28.587</b>
Carnaro (Fiume) . . . . .	410	406	3	7	4	4	352	349	4	4	—	3	762	755	7	11	4	7	773	773
Gorizia . . . . .	347	338	3	1	—	11	997	994	4	2	19	24	1.344	1.332	7	3	19	35	1.370	1.370
Istria (Pola) . . . . .	398	391	1	6	—	2	1.729	1.675	41	78	27	44	2.127	2.066	42	84	27	46	2.196	2.196
Trieste . . . . .	1.958	1.955	5	6	9	11	782	775	3	7	14	17	2.740	2.730	8	13	23	28	2.771	2.771
Zara . . . . .	170	164	2	4	1	5	5	5	—	—	—	—	175	169	2	4	1	5	178	178
<b>VENÈZIA GIÙLIA E ZARA</b>	<b>3.283</b>	<b>3.254</b>	<b>14</b>	<b>24</b>	<b>14</b>	<b>33</b>	<b>3.865</b>	<b>3.798</b>	<b>52</b>	<b>91</b>	<b>60</b>	<b>88</b>	<b>7.148</b>	<b>7.052</b>	<b>66</b>	<b>115</b>	<b>74</b>	<b>121</b>	<b>7.288</b>	<b>7.288</b>
Bologna . . . . .	2.353	2.328	—	1	13	37	2.861	2.817	35	35	58	102	5.214	5.145	35	36	71	139	5.320	5.320
Ferrara . . . . .	997	993	7	11	—	—	1.815	1.735	69	130	24	43	2.812	2.728	76	141	24	43	2.912	2.912
Forlì . . . . .	432	431	7	8	—	—	2.403	2.374	58	57	21	51	2.835	2.805	65	65	21	51	2.921	2.921
Mòdena . . . . .	746	753	2	—	6	1	2.164	2.143	31	33	76	95	2.910	2.896	33	33	82	96	3.025	3.025
Parma . . . . .	520	521	10	2	15	22	1.941	1.928	17	6	28	52	2.461	2.449	27	8	43	74	2.521	2.521
Piacenza . . . . .	417	413	1	1	3	7	1.180	1.162	12	5	15	40	1.597	1.575	13	6	18	47	1.628	1.628
Ravenna . . . . .	452	457	8	3	—	—	972	975	16	10	7	10	1.424	1.432	24	13	7	10	1.455	1.455
Règgio nell'Emilia . . . . .	661	668	9	2	1	1	1.632	1.607	18	16	37	64	2.293	2.275	27	18	38	65	2.358	2.358
<b>EMILIA . . . . .</b>	<b>6.578</b>	<b>6.564</b>	<b>44</b>	<b>28</b>	<b>38</b>	<b>68</b>	<b>14.968</b>	<b>14.741</b>	<b>256</b>	<b>292</b>	<b>266</b>	<b>457</b>	<b>21.548</b>	<b>21.305</b>	<b>300</b>	<b>320</b>	<b>304</b>	<b>525</b>	<b>22.150</b>	<b>22.150</b>
Apùnia (1) . . . . .	977	964	13	26	1	1	711	696	10	11	13	27	1.688	1.660	23	37	14	28	1.725	1.725
Arezzo . . . . .	403	400	11	14	1	1	1.495	1.462	44	68	26	35	1.898	1.862	55	82	27	36	1.980	1.980
Firenze . . . . .	2.605	2.604	4	4	—	1	3.497	3.438	40	60	54	93	6.102	6.042	44	64	54	94	6.200	6.200
Grosseto . . . . .	211	208	3	9	7	4	1.006	983	24	31	14	30	1.217	1.191	27	40	21	34	1.265	1.265
Livorno . . . . .	1.001	996	6	5	56	62	1.072	1.053	17	24	8	20	2.073	2.049	23	29	64	82	2.160	2.160
Lucca . . . . .	607	607	—	—	—	—	2.031	2.006	23	14	40	74	2.638	2.613	23	14	40	74	2.701	2.701
Pisa . . . . .	623	621	3	4	1	2	1.905	1.882	33	37	34	53	2.528	2.503	36	41	35	55	2.599	2.599
Pistòia . . . . .	571	565	1	4	6	9	929	913	6	7	38	53	1.500	1.478	7	11	44	62	1.551	1.551
Siena . . . . .	315	308	1	3	2	7	1.125	1.064	30	64	22	49	1.440	1.372	31	67	24	56	1.495	1.495
<b>TOSCANA . . . . .</b>	<b>7.313</b>	<b>7.273</b>	<b>42</b>	<b>69</b>	<b>74</b>	<b>87</b>	<b>13.771</b>	<b>13.497</b>	<b>227</b>	<b>316</b>	<b>249</b>	<b>434</b>	<b>21.084</b>	<b>20.770</b>	<b>269</b>	<b>385</b>	<b>323</b>	<b>521</b>	<b>21.676</b>	<b>21.676</b>

(1) Cfr. la nota (3) a pag. 5.

Segue Tav. 24. — Sposi che sottoscrissero o non l'atto di matrimonio. — Italia, Regioni e Provincie.  
 Segue Anno 1941

PROVINCIE E REGIONI	COMUNI CAPILUOGHI						ALTRI COMUNI						COMPLESSO						Totale	
	Sposi che sottoscrissero l'atto		Sposi che non sottoscrissero l'atto		Sposi di cui si ignora se sottoscrissero l'atto		Sposi che sottoscrissero l'atto		Sposi che non sottoscrissero l'atto		Sposi di cui si ignora se sottoscrissero l'atto		Sposi che sottoscrissero l'atto		Sposi che non sottoscrissero l'atto		Sposi di cui si ignora se sottoscrissero l'atto			
	M	F	M	F	M	F	M	F	M	F	M	F	M	F	M	F	M	F	M	F
1	2	3	4	5	6	7	8	9	10	11	12	13	14	15	16	17	18	19	20	21
Ancona . . . . .	633	588	3	3	7	52	1.826	1.802	28	34	26	44	2.459	2.390	31	37	33	96	2.523	2.523
Ascoli Piceno . . . . .	198	188	1	1	22	32	1.257	1.188	70	130	25	34	1.455	1.376	71	131	47	66	1.573	1.573
Macerata . . . . .	143	142	—	—	1	2	1.266	1.200	38	68	24	60	1.409	1.342	38	68	25	62	1.472	1.472
Pesaro e Urbino . . . . .	316	318	5	1	1	3	1.584	1.553	52	73	27	37	1.900	1.871	57	74	28	40	1.985	1.985
<b>MARCHE . . . . .</b>	<b>1.290</b>	<b>1.236</b>	<b>9</b>	<b>5</b>	<b>31</b>	<b>89</b>	<b>5.933</b>	<b>5.743</b>	<b>188</b>	<b>305</b>	<b>102</b>	<b>175</b>	<b>7.223</b>	<b>6.979</b>	<b>197</b>	<b>310</b>	<b>133</b>	<b>264</b>	<b>7.553</b>	<b>7.553</b>
Perugia . . . . .	506	496	5	12	4	7	2.586	2.519	78	121	52	76	3.092	3.015	83	133	56	83	3.231	3.231
Terni . . . . .	509	500	3	10	2	4	696	669	21	36	22	34	1.205	1.169	24	46	24	38	1.253	1.253
<b>UMBRIA . . . . .</b>	<b>1.015</b>	<b>996</b>	<b>8</b>	<b>22</b>	<b>6</b>	<b>11</b>	<b>3.282</b>	<b>3.188</b>	<b>99</b>	<b>157</b>	<b>74</b>	<b>110</b>	<b>4.297</b>	<b>4.184</b>	<b>107</b>	<b>179</b>	<b>80</b>	<b>121</b>	<b>4.484</b>	<b>4.484</b>
Frosinone . . . . .	106	103	—	1	11	13	2.390	2.101	139	397	78	109	2.496	2.204	139	398	89	122	2.724	2.724
Littoria (1) . . . . .	118	114	—	3	—	1	1.372	1.343	50	72	22	29	1.490	1.457	50	75	22	30	1.562	1.562
Rieti . . . . .	217	209	4	12	1	1	794	762	33	51	11	25	1.011	971	37	63	12	26	1.060	1.060
Roma . . . . .	9.961	9.961	6	6	6	6	2.546	2.478	62	111	36	55	12.507	12.439	68	117	42	61	12.617	12.617
Viterbo . . . . .	196	201	14	9	1	1	1.122	1.071	30	58	15	38	1.318	1.272	44	67	16	39	1.378	1.378
<b>LAZIO . . . . .</b>	<b>10.598</b>	<b>10.588</b>	<b>24</b>	<b>31</b>	<b>19</b>	<b>22</b>	<b>8.224</b>	<b>7.755</b>	<b>314</b>	<b>689</b>	<b>162</b>	<b>256</b>	<b>18.822</b>	<b>18.343</b>	<b>338</b>	<b>720</b>	<b>181</b>	<b>278</b>	<b>19.341</b>	<b>19.341</b>
Campobasso . . . . .	170	165	3	8	3	3	1.799	1.726	176	231	28	46	1.969	1.891	179	239	31	49	2.179	2.179
Chieti . . . . .	196	192	12	14	16	18	2.026	1.852	187	329	48	80	2.222	2.044	199	343	64	98	2.485	2.485
L'Aquila . . . . .	318	330	15	4	1	—	1.754	1.732	53	69	27	33	2.072	2.062	68	73	28	33	2.168	2.168
Pescara . . . . .	441	430	23	34	—	—	1.014	925	70	136	21	44	1.455	1.355	93	170	21	44	1.569	1.569
Teramo . . . . .	213	202	16	24	5	8	1.259	1.175	127	204	21	28	1.472	1.377	143	228	26	36	1.641	1.641
<b>ABRUZZI E MOLISE . . . . .</b>	<b>1.338</b>	<b>1.319</b>	<b>69</b>	<b>84</b>	<b>25</b>	<b>29</b>	<b>7.852</b>	<b>7.410</b>	<b>613</b>	<b>969</b>	<b>145</b>	<b>231</b>	<b>9.190</b>	<b>8.729</b>	<b>682</b>	<b>1.053</b>	<b>170</b>	<b>260</b>	<b>10.042</b>	<b>10.042</b>
Avellino . . . . .	201	189	6	19	8	7	2.215	1.947	230	469	49	78	2.416	2.136	236	488	57	85	2.709	2.709
Benevento . . . . .	239	224	9	23	—	1	1.463	1.263	209	384	17	42	1.702	1.487	218	407	17	43	1.937	1.937
Napoli . . . . .	7.811	7.705	124	199	21	52	8.467	7.930	877	1.354	58	118	16.278	15.635	1.001	1.553	79	170	17.358	17.358
Salerno . . . . .	453	439	24	38	—	—	2.721	2.532	357	510	45	81	3.174	2.971	381	548	45	81	3.600	3.600
<b>CAMPANIA . . . . .</b>	<b>8.704</b>	<b>8.557</b>	<b>163</b>	<b>279</b>	<b>29</b>	<b>60</b>	<b>14.866</b>	<b>13.672</b>	<b>1.673</b>	<b>2.717</b>	<b>169</b>	<b>319</b>	<b>23.570</b>	<b>22.229</b>	<b>1.836</b>	<b>2.996</b>	<b>198</b>	<b>379</b>	<b>25.604</b>	<b>25.604</b>
Bari . . . . .	1.550	1.511	76	115	—	—	4.317	4.250	483	514	29	65	5.867	5.761	559	629	29	65	6.455	6.455
Brindisi . . . . .	374	359	25	40	2	2	904	753	134	278	23	30	1.278	1.112	159	318	25	32	1.462	1.462
Foggia . . . . .	438	439	18	16	3	4	2.521	2.268	319	537	61	96	2.959	2.707	337	553	64	100	3.360	3.360
Ionio (Taranto) . . . . .	1.055	1.017	58	93	1	4	925	842	124	202	14	19	1.980	1.859	182	295	15	23	2.177	2.177
Lecce . . . . .	335	309	3	28	—	1	2.727	2.449	315	561	28	60	3.062	2.758	318	589	28	61	3.408	3.408
<b>PUGLIE . . . . .</b>	<b>3.752</b>	<b>3.635</b>	<b>180</b>	<b>292</b>	<b>6</b>	<b>11</b>	<b>11.394</b>	<b>10.562</b>	<b>1.375</b>	<b>2.092</b>	<b>155</b>	<b>270</b>	<b>15.146</b>	<b>14.197</b>	<b>1.555</b>	<b>2.384</b>	<b>161</b>	<b>281</b>	<b>16.862</b>	<b>16.862</b>
Matera . . . . .	79	76	10	13	—	—	590	558	129	159	23	25	669	634	139	172	23	25	831	831
Potenza . . . . .	90	81	7	16	6	6	1.410	1.277	313	441	26	31	1.500	1.358	320	457	32	37	1.852	1.852
<b>LUCANIA . . . . .</b>	<b>169</b>	<b>157</b>	<b>17</b>	<b>29</b>	<b>6</b>	<b>6</b>	<b>2.000</b>	<b>1.835</b>	<b>442</b>	<b>600</b>	<b>49</b>	<b>56</b>	<b>2.169</b>	<b>1.992</b>	<b>459</b>	<b>629</b>	<b>55</b>	<b>62</b>	<b>2.683</b>	<b>2.683</b>
Catanzaro . . . . .	396	389	24	31	—	—	3.268	2.829	935	1.330	65	109	3.664	3.218	959	1.361	65	109	4.688	4.688
Cosenza . . . . .	267	243	20	36	1	9	2.547	2.306	569	761	101	150	2.814	2.549	589	797	102	159	3.505	3.505
Réggio di Calabria . . . . .	708	668	39	71	4	12	2.323	1.967	497	828	95	120	3.031	2.635	536	899	99	132	3.666	3.666
<b>CALABRIE . . . . .</b>	<b>1.371</b>	<b>1.300</b>	<b>83</b>	<b>138</b>	<b>5</b>	<b>21</b>	<b>8.138</b>	<b>7.102</b>	<b>2.001</b>	<b>2.919</b>	<b>261</b>	<b>379</b>	<b>9.509</b>	<b>8.402</b>	<b>2.084</b>	<b>3.057</b>	<b>266</b>	<b>400</b>	<b>11.859</b>	<b>11.859</b>
Agrigento . . . . .	174	178	15	5	—	6	1.801	1.801	363	334	44	73	1.975	1.979	378	339	44	79	2.397	2.397
Caltanissetta . . . . .	272	257	45	60	—	—	979	992	289	268	23	31	1.251	1.249	334	328	23	31	1.608	1.608
Catania . . . . .	1.673	1.688	226	210	—	1	2.176	2.190	444	414	45	61	3.849	3.878	670	624	45	62	4.564	4.564
Enna . . . . .	135	130	16	20	2	3	933	950	274	248	23	32	1.068	1.080	290	268	25	35	1.383	1.383
Messina . . . . .	1.382	1.377	39	44	2	2	2.095	1.958	206	316	51	78	3.477	3.335	245	360	53	80	3.775	3.775
Palermo . . . . .	3.228	3.201	43	40	118	148	2.405	2.393	306	262	52	108	5.633	5.594	349	302	170	256	6.152	6.152
Ragusa . . . . .	129	127	14	16	—	—	813	784	149	169	6	15	942	911	163	185	6	15	1.111	1.111
Siracusa . . . . .	447	451	34	30	1	1	1.261	1.269	172	155	26	35	1.708	1.720	206	185	27	36	1.941	1.941
Trapani . . . . .	589	627	99	60	3	4	1.850	1.889	217	167	20	31	2.439	2.516	316	227	23	35	2.778	2.778
<b>SICILIA . . . . .</b>	<b>8.029</b>	<b>8.036</b>	<b>531</b>	<b>485</b>	<b>126</b>	<b>165</b>	<b>14.313</b>	<b>14.226</b>	<b>2.420</b>	<b>2.333</b>	<b>290</b>	<b>464</b>	<b>22.342</b>	<b>22.262</b>	<b>2.951</b>	<b>2.818</b>	<b>416</b>	<b>629</b>	<b>25.709</b>	<b>25.709</b>
Cagliari . . . . .	1.021	960	43	98	2	8	3.017	2.830	395	558	40	64	4.038	3.790	438	656	42	72	4.518	4.518
Nuoro . . . . .	77	76	1	3	3	2	1.248	1.205	121	161	28	31	1.325	1.281	122	164	31	33	1.478	1.478
Sassari . . . . .	493	475	30	49	3	2	1.749	1.635	130	227	21	38	2.242	2.110	160	276	24	40	2.426	2.426
<b>SARDEGNA . . . . .</b>	<b>1.591</b>	<b>1.511</b>	<b>74</b>	<b>150</b>	<b>8</b>	<b>12</b>	<b>6.014</b>	<b>5.670</b>	<b>646</b>	<b>946</b>	<b>89</b>	<b>133</b>	<b>7.605</b>	<b>7.181</b>	<b>720</b>	<b>1.096</b>	<b>97</b>	<b>145</b>	<b>8.422</b>	<b>8.422</b>
<b>ITALIA . . . . .</b>	<b>84.769</b>	<b>84.056</b>	<b>1.364</b>	<b>1.730</b>	<b>533</b>	<b>880</b>	<b>173042</b>	<b>166514</b>	<b>10.847</b>	<b>15.092</b>	<b>3.140</b>	<b>5.423</b>	<b>257811</b>	<b>250570</b>	<b>12.211</b>	<b>16.822</b>	<b>3.673</b>	<b>6.303</b>	<b>273695</b>	<b>273695</b>

(1) Cfr. la nota (3) a pag. 7.





## CAPITOLO III. — NASCITE.

TAV. 25. — Quozienti di fecondità. — Italia e Regioni.

REGIONI	NASCITE NEL TRIENNIO 1930-32			NASCITE NEL TRIENNIO 1935-37		
	LEGITTIME (a)	ILLEGITTIME (b)	IN COMPLESSO	LEGITTIME (a)	ILLEGITTIME (b)	IN COMPLESSO
	per 1000 donne in età da 15 a 44 anni					
1	2	3	4	5	6	7
Piemonte . . . . .	130,7	6,7	69,2	115,2	6,2	63,8
Liguria . . . . .	127,1	8,1	64,6	113,5	6,9	59,1
Lombardia . . . . .	178,3	8,1	91,2	162,2	7,3	86,2
Venezia Tridentina . . . . .	225,6	13,2	99,1	211,4	13,6	96,7
Veneto . . . . .	231,6	13,9	114,0	214,6	11,7	111,1
Venezia Giulia e Zara . . . . .	161,6	20,3	87,2	147,4	17,1	84,6
Emilia . . . . .	169,7	20,7	94,5	150,2	15,1	85,6
Toscana . . . . .	149,8	7,4	82,6	135,0	6,0	77,0
Marche . . . . .	210,9	8,6	112,6	191,5	6,2	105,7
Umbria . . . . .	196,0	15,0	115,4	175,5	10,1	104,7
Lazio . . . . .	204,7	14,9	111,9	189,6	12,7	105,6
Abruzzi e Molis . . . . .	248,8	10,1	140,9	226,6	10,0	132,6
Campània . . . . .	287,1	10,7	147,2	268,0	10,1	138,6
Puglie . . . . .	284,5	9,8	155,2	273,4	8,8	150,0
Lucania . . . . .	288,0	9,2	170,7	270,0	10,1	167,4
Calàbria . . . . .	266,9	17,3	149,8	253,1	17,4	145,4
Sicilia . . . . .	236,4	10,3	131,9	221,0	8,9	125,5
Sardegna . . . . .	287,5	11,4	139,1	275,7	10,2	135,3
ITALIA . . . . .	208,0	11,4	110,2	191,7	9,9	104,8

TAV. 26. — Natalità, natalità residua e fattore di sopravvivenza. — Italia.

PERIODI (*)	NATALITÀ	NATALITÀ RESIDUA	FATTORE DI SOPRAVVIVENZA (1)	NUMERI INDICI: PERIODO 1872-80 = 100		
	% abitanti			Natalità	Natalità residua	Fattore di sopravvivenza
1	2	3	4	5	6	7
1872-80 . . . . .	36,9	29,0	0,7864	100	100	100
1881-85 . . . . .	38,0	30,5	0,8029	103	105	102
1886-90 . . . . .	37,5	30,2	0,8053	102	104	102
1891-95 . . . . .	36,0	29,4	0,8152	98	101	104
1896-900 . . . . .	34,0	28,3	0,8318	92	98	106
1901-905 . . . . .	32,7	27,2	0,8322	89	94	106
1906-10 . . . . .	32,7	27,7	0,8466	89	96	108
1911-14 . . . . .	31,7	27,3	0,8620	86	94	110
1919-21 . . . . .	27,9	24,1	0,8637	76	83	110
1922-25 . . . . .	29,5	25,8	0,8746	80	89	111
1926-30 . . . . .	26,8	23,6	0,8807	73	81	112
1931-35 . . . . .	23,8	21,3	0,8959	64	73	114
1936-40 . . . . .	23,2	20,8	0,8966	63	72	114
1940 . . . . .	23,4	21,0	0,8971	63	72	114
1941 . . . . .	20,8	18,5	0,8891	56	64	113
1942 . . . . .	20,4	18,1	0,8880	55	62	113

TAV. 27. — Quozienti di illegittimità e di natimortalità secondo la filiazione. — A) Italia.

ANNI	NATI VIVI		NATI MORTI		
	ILLEGITTIMI % NATI VIVI DI QUALSIASI FILIAZIONE	ILLEGITTIMI RICONOSCIUTI % ILLEGITTIMI	ILLEGITTIMI % NATI MORTI DI QUALSIASI FILIAZIONE	LEGITTIMI	ILLEGITTIMI
	% nascite della stessa filiazione				
1	2	3	4	5	6
1929 . . . . .	52,4	79,1	68,0	3,5	4,6
1930 . . . . .	50,1	77,7	62,8	3,5	4,4
1931 . . . . .	51,0	77,0	68,2	3,4	4,5
1932 . . . . .	52,4	76,3	64,1	3,4	4,1
1933 . . . . .	51,3	76,4	66,5	3,4	4,4
1934 . . . . .	50,6	77,3	64,9	3,3	4,3
1935 . . . . .	47,5	77,8	60,6	3,2	4,1
1936 . . . . .	45,1	76,8	60,3	3,2	4,3
1937 . . . . .	41,5	77,7	55,2	3,1	4,2
1938 . . . . .	40,6	80,0	51,7	3,2	4,0
1939 . . . . .	40,5	80,7	52,1	3,1	4,0
1940 . . . . .	38,2	79,6	50,8	2,9	3,9
1941 . . . . .	38,8	78,7	52,5	2,8	3,8
1942 . . . . .	37,5	79,1	48,3	2,8	3,6

(\*) Non è considerato il periodo bellico 1915-18.

(a) Dalle coniugate e separate legalmente, censite a metà, circa, del periodo. — (b) Dalle nubili, vedove, divorziate e di stato civile ignoto, censite a metà, circa, del periodo.

(1) Il quoziente residuale  $N_r$  è calcolato secondo la formula:  $N_r = N(1 - M)$  in cui  $N$  è il quoziente grezzo di natalità (Nati vivi/popolazione),  $M$  il quoziente di mortalità infantile (morti a 0 anni/media ponderata dei nati vivi nel medesimo anno (peso 2) e dei nati vivi nell'anno precedente (peso 1)). L'espressione  $(1 - M)$  rappresenta il fattore di sopravvivenza.

Segue Tav. 27. — Quozienti di illegittimità e di natimortalità secondo la filiazione. — B) Regioni.

REGIONI	NATI VIVI												NATI MORTI							
	ILLEGITTIMI						ILLEGITTIMI RICONOSCIUTI						ILLEGITTIMI % NATI MORTI DI QUALSIASI FILIAZIONE	LEGITTIMI		ILLE- GITTIMI				
	Capiluoghi		altri Comuni		Regioni		Capiluoghi		altri Comuni		Regioni			% nascite della stessa filiazione (a)						
	% nati vivi di qualsiasi filiazione						% illegittimi						14	15	16	17	18	19		
	1941	1942	1941	1942	1941	1942	1941	1942	1941	1942	1941	1942							1941	1942
1	2	3	4	5	6	7	8	9	10	11	12	13	14	15	16	17	18	19		
Piemonte	80,8	79,1	33,0	30,1	46,9	44,0	78,3	77,5	93,7	92,4	86,0	84,8	67,5	65,0	2,4	2,3	3,5	3,4		
Liguria	80,1	68,6	36,1	38,5	61,0	55,0	81,7	78,4	75,0	76,4	80,0	77,8	68,2	85,6	2,3	2,1	2,6	3,4		
Lombardia	85,3	82,8	20,2	19,7	36,9	35,6	83,9	83,9	91,6	91,8	87,1	87,2	49,1	49,9	2,1	2,0	2,8	2,8		
Venezia Tridentina	87,6	72,0	51,5	47,9	58,4	52,7	92,0	91,9	98,3	97,5	96,5	95,9	26,5	78,5	1,9	1,8	3,2	2,7		
Veneto	88,3	78,9	29,8	29,2	40,7	38,7	83,3	83,0	93,6	95,1	89,4	90,3	62,2	51,9	2,0	1,9	3,0	2,6		
Venezia Giulia e Zara	112,5	118,9	50,0	44,2	74,4	73,9	85,6	85,4	98,5	97,7	90,9	89,8	101,5	113,7	2,3	2,2	3,2	3,5		
Emilia	101,4	93,3	48,5	45,4	62,9	58,6	87,5	86,4	87,7	89,8	87,6	88,3	84,2	67,7	2,1	1,9	2,8	2,2		
Toscana	59,7	62,8	17,3	15,8	32,0	32,0	72,5	69,7	81,5	81,0	75,7	73,3	60,2	34,3	2,3	2,3	4,3	2,5		
Marche	53,6	51,1	17,8	16,1	23,6	22,1	43,9	47,4	71,8	65,8	61,5	58,5	41,2	35,8	2,7	2,5	4,6	4,0		
Umbria	60,2	59,2	20,0	26,0	29,2	33,4	75,9	75,4	65,2	65,7	70,2	69,6	31,8	43,7	3,0	3,5	3,2	4,6		
Lazio	85,0	84,8	21,4	22,5	54,1	54,3	75,1	71,9	76,6	75,1	75,4	72,6	64,9	64,9	2,6	2,3	3,2	2,8		
Abruzzi e Molise	77,2	70,7	20,0	20,6	28,1	28,0	67,4	61,0	75,3	75,6	72,2	70,2	39,8	43,0	4,1	3,9	5,8	6,0		
Campania	77,4	78,2	17,0	18,3	33,3	34,4	44,4	51,2	76,2	78,0	56,3	61,6	55,6	49,0	3,5	3,4	5,8	4,8		
Puglia	60,2	59,2	20,0	26,0	29,2	33,4	75,9	75,4	65,2	65,7	70,2	69,6	31,8	43,7	3,0	3,5	3,2	4,6		
Lucania	55,1	62,7	16,5	20,0	20,5	24,7	40,5	48,5	91,1	90,5	76,8	78,7	31,2	23,8	4,6	5,0	6,9	4,9		
Calabria	98,2	85,0	39,9	39,4	46,9	45,0	52,9	59,9	80,8	87,7	73,7	81,3	63,5	65,3	3,7	3,6	5,0	5,3		
Sicilia	53,0	49,1	18,4	17,3	28,4	26,9	62,4	66,3	68,2	69,4	65,1	67,7	36,2	33,1	3,6	3,7	4,6	4,5		
Sardegna	72,4	73,2	21,2	19,3	30,5	29,0	77,0	78,6	92,7	93,7	85,9	86,8	47,9	44,1	2,6	2,6	4,2	4,0		
ITALIA	77,6	74,0	24,9	24,4	38,8	37,5	73,0	72,7	85,1	86,0	78,7	79,1	52,5	48,3	2,8	2,8	3,8	3,6		

Segue Tav. 27. — Quozienti di illegittimità e di natimortalità secondo la filiazione. — C) Comuni con oltre 100.000 abitanti (\*).

COMUNI	NATI VIVI				NATI MORTI					
	illegittimi % nati vivi di qual- siasi filiazione		illegittimi riconosciuti % illegittimi		illegittimi % nati morti di qualsiasi filiazione		legittimi		illegittimi	
	% nascite della stessa filiazione (a)									
	1941	1942	1941	1942	1941	1942	1941	1942	1941	1942
1	2	3	4	5	6	7	8	9	10	11
Roma	89,3	89,7	75,8	72,3	138,2	124,3	1,9	1,7	3,1	2,5
Milano	85,7	88,2	86,9	86,7	117,0	123,8	2,0	1,8	2,8	2,6
Napoli	78,0	78,4	45,4	53,3	127,3	93,3	3,6	3,5	6,1	4,2
Torino	78,7	75,9	82,0	82,7	107,3	94,7	2,7	2,2	3,8	2,8
Genova	80,7	73,1	85,6	82,6	84,7	103,3	2,3	2,4	2,4	3,5
Palermo	48,4	46,3	69,5	72,8	77,4	61,9	2,9	3,5	4,7	4,7
Firenze	88,8	90,5	81,0	74,5	150,0	93,0	2,1	1,8	3,8	1,9
Bologna	129,4	120,4	80,7	78,4	90,9	126,3	2,1	2,0	1,4	2,1
Venezia	52,9	50,1	55,5	58,7	96,2	42,3	1,8	1,3	3,3	1,1
Trieste	110,1	112,7	83,4	82,1	130,0	131,0	2,0	2,5	3,1	2,9
Catania	66,6	59,5	65,5	69,5	73,9	66,7	3,3	2,8	3,7	3,2
Bari	53,4	48,4	66,0	63,3	75,0	66,7	2,9	3,0	4,1	4,2
Messina	78,3	66,7	44,3	49,4	79,7	58,3	2,9	2,2	3,0	1,9
Verona	92,1	85,6	93,9	94,6	82,2	92,8	2,9	2,7	2,8	2,9
Taranto	51,3	41,9	71,8	71,5	42,6	51,4	3,4	4,1	2,8	5,0
Padova	100,5	79,4	86,4	84,2	133,3	61,7	2,6	2,4	3,5	1,8
Brescia	60,8	60,8	96,5	94,2	34,5	56,8	2,7	2,8	1,5	2,6
Livorno	51,6	56,3	81,8	89,1	34,5	30,3	2,5	1,5	1,6	0,8
Ferrara	139,2	142,3	100,0	100,0	74,1	146,3	2,5	1,8	1,2	1,9
Reggio di Calabria	79,7	67,9	48,2	61,5	74,8	46,3	3,4	3,4	3,1	2,3
Cagliari	79,6	78,1	87,2	83,0	111,1	99,2	3,2	3,0	4,6	3,9
La Spezia	59,7	50,1	95,1	79,2	48,8	90,9	2,0	1,5	1,6	2,9
Modena	80,5	77,2	92,4	89,0	117,6	62,5	2,7	2,7	4,0	2,2
Apuania (b)	30,2	26,5	93,1	98,2	106,1	18,2	2,5	2,5	8,9	1,7
Reggio Emilia	69,5	57,0	95,2	92,9	22,2	107,1	2,6	1,5	0,8	2,9
COMPLESSO	78,7	75,7	74,2	74,0	103,7	86,6	2,6	2,5	3,5	2,9

TAV. 28. — Natimortalità nei singoli mesi. — Italia.

MESI	NATI MORTI % NASCITE (a) NEGLI ANNI:											
	1931	1932	1933	1934	1935	1936	1937	1938	1939	1940	1941	1942
	2	3	4	5	6	7	8	9	10	11	12	13
Gennaio	3,35	3,33	3,52	3,36	3,37	3,22	3,20	3,20	3,19	3,09	2,90	3,16
Febbraio	3,60	3,49	3,50	3,50	3,43	3,42	3,05	3,33	3,24	3,10	2,94	3,07
Marzo	3,51	3,53	3,48	3,36	3,33	3,29	3,23	3,20	3,32	3,13	2,99	2,90
Aprile	3,52	3,49	3,24	3,39	3,38	3,31	3,34	3,27	3,26	2,99	2,92	2,83
Maggio	3,48	3,60	3,49	3,22	3,22	3,25	3,09	3,24	3,17	2,94	2,98	2,75
Giugno	3,16	3,36	3,44	3,13	3,27	3,11	3,04	3,14	3,07	2,95	2,81	2,72
Luglio	3,26	3,22	3,20	3,10	2,98	3,07	2,97	3,01	2,85	2,83	2,62	2,64
Agosto	3,16	3,18	3,03	3,21	3,00	3,09	3,11	3,00	2,92	2,77	2,61	2,50
Settembre	3,20	3,02	3,19	3,03	3,02	2,93	2,89	2,96	2,91	2,71	2,66	2,36
Ottobre	3,32	3,21	3,24	3,28	3,17	3,17	3,12	3,13	3,03	2,83	2,79	2,61
Novembre	3,43	3,44	3,57	3,62	3,40	3,29	3,32	3,23	3,03	3,03	2,94	2,99
Dicembre	4,13	3,98	4,14	3,93	3,82	3,68	3,75	3,60	3,62	3,42	3,38	3,25

(\*) Cfr. la corrispondente nota a pag. 39.

(a) Nati vivi e nati morti. (b) Cfr. la nota (3) a pag. 6

TAV. 29. — Figli naturali legittimati per 1000 nati vivi illegittimi (\*) e rapporti di mascolinità. — A) Italia.

ANNI		MF	M % F	ANNI		MF	M % F
1	2	3.	4	5	6		
1929	377	104	1936	415	104		
1930	391	103	1937	486	107		
1931	376	105	1938	310	104		
1932	358	106	1939	432	102		
1933	390	105	1940	381	104		
1934	402	106	1941	317	108		
1935	534	107	1942	237	107		

Segue TAV. 29. — Figli naturali legittimati per 1000 nati vivi illegittimi (\*). — B) Regioni e Comuni con oltre 100.000 abitanti (a).

REGIONI	CAPILUOGHI DI PROVINCIA		ALTRI COMUNI		COMPLESSO		COMUNI	1941	1942
	1941	1942	1941	1942	1941	1942			
1	2	3	4	5	6	7	8	9	10
Piemonte	262	183	321	276	291	229	Roma	141	130
Liguria	280	248	325	230	292	242	Milano	317	254
Lombardia	267	227	514	385	367	293	Napoli	132	117
Venezia Tridentina	402	186	215	238	268	224	Torino	313	195
Veneto	279	183	642	469	495	357	Genova	342	302
Venezia Giulia e Zara	345	320	525	489	419	381	Palermo	143	79
Emilia	370	248	748	538	582	411	Firenze	227	205
Toscana	259	177	543	454	360	267	Bologna	169	152
Marche	121	100	644	423	450	295	Venezia	387	199
Umbria	161	137	633	264	410	213	Trieste	418	418
Lazio	144	141	419	269	197	167	Catania	169	64
Abruzzi e Molise	170	163	381	277	298	235	Bari	231	185
Campania	130	105	175	133	146	116	Messina	47	6
Puglie	201	176	221	174	211	175	Verona	232	158
Lucania	12	30	238	63	174	54	Taranto	131	221
Calabria	152	39	172	141	167	118	Padova	263	150
Sicilia	124	76	189	182	154	124	Brèscia	231	169
Sardegna	281	196	247	169	262	182	Livorno	190	250
							Ferrara	743	386
							Raggio di Calabria	247	38
							Cagliari	374	204
							La Spezia	148	109
							Modena	389	257
							Apuania (b)	694	386
							Reggio Emilia	488	505
ITALIA	226	171	419	308	317	237	COMPLESSO	236	176

TAV. 30. — Nascite maschili per 1000 nascite femminili, secondo la filiazione. — Italia.

PERIODI	NATI VIVI	NATI MORTI	NASCITE	PERIODI	NATI VIVI	NATI MORTI	NASCITE	PERIODI	NATI VIVI	NATI MORTI	NASCITE		
	legittimi				illegittimi				legittimi			illegittimi	
1	2	3	4	5	6	7	8	9	10	11	12	13	14
1872-75	1.066	1.354	1.073	1.049	1.266	1.056	1934	1.051	1.238	1.057	1.051	1.150	1.056
1876-85	1.063	1.323	1.070	1.052	1.221	1.059	1935	1.052	1.248	1.058	1.042	1.198	1.048
1886-95	1.059	1.310	1.067	1.042	1.202	1.049	1936	1.052	1.234	1.057	1.036	1.203	1.043
1896-905	1.057	1.290	1.065	1.053	1.193	1.061	1937	1.055	1.225	1.060	1.045	1.242	1.052
1906-10	1.055	1.269	1.063	1.051	1.204	1.059	1938	1.056	1.201	1.060	1.062	1.208	1.067
1911-14	1.053	1.288	1.061	1.043	1.205	1.052	1939	1.059	1.214	1.063	1.052	1.198	1.058
1915-19	1.055	1.274	1.063	1.047	1.220	1.059	1940	1.055	1.225	1.060	1.041	1.218	1.048
1920-23	1.054	1.290	1.064	1.050	1.165	1.057	1941	1.057	1.234	1.061	1.045	1.307	1.054
1924-28	1.054	1.291	1.062	1.045	1.215	1.054	1942	1.059	1.224	1.063	1.052	1.136	1.055
1929-33	1.051	1.249	1.057	1.047	1.162	1.051							

(\*) Il rapporto di legittimazione è ottenuto mettendo in confronto il numero dei legittimati durante un dato anno, senza tener conto del loro anno di nascita, col numero dei nati vivi illegittimi dello stesso anno.

(a) Cfr. la nota (\*) a pag. 39. — (b) Cfr. la nota (3) a pag. 6.

TAV. 31. — Numeri indici mensili dei nati vivi. — Italia.  
(media giornaliera dell'anno = 100)

M E S I	A N N I																	
	1937			1938			1939			1940			1941			1942		
	M	F	MF	M	F	MF	M	F	MF	M	F	MF	M	F	MF	M	F	MF
1	2	3	4	5	6	7	8	9	10	11	12	13	14	15	16	17	18	19
Gennaio . . . . .	112	108	110	117	115	116	109	107	108	109	107	108	120	117	118	106	101	103
Febbraio . . . . .	107	107	107	112	114	113	109	110	109	109	109	109	118	118	118	101	102	102
Marzo . . . . .	102	102	102	105	104	105	107	107	107	107	106	107	106	106	106	106	107	106
Aprile . . . . .	99	101	100	99	100	99	97	97	97	103	103	103	107	106	106	107	106	106
Maggio . . . . .	97	97	97	96	95	95	94	94	94	98	98	98	101	101	101	100	101	100
Giugno . . . . .	92	93	93	93	93	93	95	94	95	87	87	87	97	98	97	96	95	95
Luglio . . . . .	93	92	92	95	94	94	98	98	98	92	91	92	98	98	98	100	98	99
Agosto . . . . .	96	94	95	95	95	95	98	98	98	95	94	95	96	95	95	101	101	101
Settembre . . . . .	100	100	100	99	99	99	103	103	103	105	106	105	99	98	98	108	108	108
Ottobre . . . . .	100	101	100	98	98	98	103	102	102	103	104	103	91	90	91	97	97	97
Novembre . . . . .	101	101	101	98	98	98	99	99	99	98	98	98	88	87	88	93	93	93
Dicembre . . . . .	101	104	102	94	97	96	89	93	91	94	97	95	82	86	84	86	92	89

TAV. 32. — Numeri indici mensili dei nati morti. — Italia.  
(media giornaliera dell'anno = 100)

M E S I	A N N I																	
	1937			1938			1939			1940			1941			1942		
	M	F	MF	M	F	MF	M	F	MF	M	F	MF	M	F	MF	M	F	MF
1	2	3	4	5	6	7	8	9	10	11	12	13	14	15	16	17	18	19
Gennaio . . . . .	112	109	111	117	115	116	108	112	110	110	115	112	117	123	120	114	119	117
Febbraio . . . . .	102	104	103	120	115	118	114	113	113	112	115	114	121	120	121	111	112	111
Marzo . . . . .	101	107	103	103	107	105	116	110	113	113	111	112	108	113	110	110	111	110
Aprile . . . . .	105	105	105	98	106	102	104	98	101	102	105	103	109	107	108	108	106	107
Maggio . . . . .	95	94	94	96	98	97	94	96	95	98	95	97	108	102	105	99	97	98
Giugno . . . . .	88	89	88	91	92	92	91	94	93	88	83	86	96	95	95	92	93	92
Luglio . . . . .	83	90	86	87	90	89	89	88	89	90	83	87	87	91	89	93	92	93
Agosto . . . . .	92	94	93	88	90	89	89	93	91	87	88	87	85	88	87	89	90	89
Settembre . . . . .	92	90	91	94	89	92	96	95	96	95	95	95	92	89	91	93	86	90
Ottobre . . . . .	99	98	98	98	93	96	101	97	99	96	100	98	88	87	88	91	88	90
Novembre . . . . .	106	105	106	101	96	99	95	97	96	98	102	100	89	90	90	97	101	99
Dicembre . . . . .	125	117	121	108	108	108	104	107	106	110	109	110	102	96	99	102	105	103

TAV. 33. — Parti multipli (Cifre assolute e per 10.000 parti in complesso) — Italia.

PARTI MULTIPLI	A N N I													
	1930	1931	1932	1933	1934	1935	1936	1937	1938	1939	1940	1941	1942	
1	2	3	4	5	6	7	8	9	10	11	12	13	14	
Doppi . . . . .	15.305	13.999	13.408	13.991	13.345	13.700	13.145	13.571	14.040	14.591	14.032	12.686	12.847	
Tripli . . . . .	168	159	158	148	176	158	156	153	152	178	137	133	140	
Quadrupli . . . . .	5	2	3	5	2	1	2	3	1	2	3	4	1	
Quintupli . . . . .	—	—	—	1	—	—	—	—	—	—	—	—	—	
TOTALE . . . . .	15.478	14.160	13.569	14.145	13.523	13.859	13.303	13.727	14.193	14.771	14.172	12.823	12.988	
Per 10.000 parti in complesso . . . . .	139	135	134	139	133	136	136	136	134	139	133	140	138	

TAV. 34. — Parti di nati legittimi per genere del parto e nascite secondo l'ordine di generazione. — Italia.

ORDINE DI GENERAZIONE (*)	1941							1942						
	P A R T I					NUMERO DELLE NASCITE (a)		P A R T I					NUMERO DELLE NASCITE (a)	
	Sem- plici	Doppi	Tripli	Qua- drupli	Totale	Criterio A	Criterio B	Sem- plici	Doppi	Tripli	Qua- drupli	Totale	Criterio A	Criterio B
1	2	3	4	5	6	7	8	9	10	11	12	13	14	15
1°	237.899	2.360	9	—	240.268	242.646	240.268	223.308	2.188	18	—	225.514	227.738	225.514
2°	198.886	2.163	21	—	201.070	203.275	203.439	192.257	2.170	16	—	194.443	196.645	196.649
3°	141.106	1.967	19	1	143.093	145.101	145.286	140.304	2.070	19	—	142.393	144.501	144.597
4°	99.258	1.541	15	—	100.814	102.385	102.822	100.137	1.580	20	—	101.737	103.357	103.842
5°	71.529	1.240	22	1	72.792	74.079	74.368	72.586	1.300	12	1	73.899	75.226	75.518
6°	52.572	1.002	15	—	53.589	54.621	54.868	52.536	952	10	—	53.498	54.470	54.831
7°	38.809	731	5	—	39.545	40.286	40.585	38.444	782	14	—	39.240	40.050	40.215
8°	26.461	532	8	—	27.001	27.549	27.753	26.093	537	2	—	26.632	27.173	27.439
9°	16.272	347	6	—	16.625	16.984	17.170	16.446	361	9	—	16.816	17.195	17.369
10°	9.567	195	—	1	9.763	9.961	10.124	9.659	204	7	—	9.870	10.088	10.242
11°-19°	9.655	208	5	1	9.869	10.090	10.294	9.935	208	4	—	10.147	10.363	10.590
20°-∞	6	—	—	—	6	6	6	5	—	—	—	5	5	5
Ignoto	474	3	1	—	478	483	483	9.758	140	2	—	9.900	10.044	10.044
TOTALE	902.494	12.289	126	4	914.913	927.466	927.466	891.468	12.492	133	1	904.094	916.855	916.855

TAV. 35. — Percentuali delle nascite legittime secondo l'ordine di generazione. — Italia e Ripartizioni geografiche.

ORDINE DI GENERAZIONE (b)	PER 100 NASCITE																				
	1930	1931	1932	1933	1934	1935	1936	1937	1938	1939	1940	1941					1942				
	I T A L I A											ITALIA SET- TEN- TRIO- NALE	ITALIA CEN- TRALE	ITALIA MERI- DIO- NALE	ITALIA INSU- LARE	ITALIA	ITALIA SET- TEN- TRIO- NALE	ITALIA CEN- TRALE	ITALIA MERI- DIO- NALE	ITALIA INSU- LARE	ITALIA
1	2	3	4	5	6	7	8	9	10	11	12	13	14	15	16	17	18	19	20	21	22
1°	23,4	24,6	24,2	24,0	25,2	26,8	25,4	27,2	29,8	28,1	27,3	30,5	30,2	19,5	22,1	25,9	28,7	30,1	19,1	21,7	24,9
2°	20,1	19,9	20,5	20,8	20,4	20,2	20,7	21,3	20,5	21,7	22,5	24,3	25,2	18,1	19,8	21,9	24,4	24,4	17,8	19,8	21,7
3°	16,4	16,0	15,9	15,7	15,6	15,4	15,6	15,1	14,6	14,9	15,1	15,7	16,4	15,4	15,4	15,7	16,1	16,4	15,5	16,0	15,9
4°	13,1	12,7	12,5	12,3	12,0	11,6	11,8	11,1	10,7	10,7	10,7	9,9	10,4	12,5	12,2	11,1	10,5	10,6	12,6	12,4	11,5
5°	9,6	9,5	9,4	9,4	9,1	8,8	8,8	8,2	7,8	7,9	7,8	6,5	6,5	10,1	9,4	8,0	6,9	6,9	10,2	9,6	8,3
6°	6,2	6,4	6,7	6,8	6,7	6,5	6,6	6,2	5,8	5,9	5,8	4,3	4,4	8,0	7,4	5,9	4,6	4,6	8,2	7,0	6,1
7°	4,0	4,0	4,2	4,4	4,5	4,5	4,6	4,3	4,2	4,2	4,2	3,2	2,8	6,3	5,4	4,4	3,2	2,9	6,3	5,4	4,4
8°	2,7	2,6	2,6	2,7	2,8	2,8	3,0	2,9	2,8	2,9	2,9	2,2	1,9	4,3	3,8	3,0	2,2	1,8	4,4	3,6	3,0
9°	1,8	1,7	1,6	1,6	1,6	1,6	1,7	1,7	1,7	1,8	1,8	1,4	1,1	2,7	2,2	1,9	1,4	1,1	2,7	2,2	1,9
10°	1,2	1,1	1,1	1,0	1,0	0,9	1,0	1,0	1,0	1,0	1,0	0,9	0,9	1,6	1,2	1,1	0,9	0,6	1,6	1,2	1,1
11°-∞	1,5	1,3	1,3	1,3	1,1	1,1	1,1	1,0	1,0	1,0	1,0	1,1	0,5	1,5	1,1	1,1	0,6	0,6	1,6	1,1	1,2
TOTALE (c)	100,0	100,0	100,0	100,0	100,0	100,0	100,0	100,0	100,0	100,0	100,0	100,0	100,0	100,0	100,0	100,0	100,0	100,0	100,0	100,0	100,0

TAV. 36. — Percentuali di parti di nati legittimi secondo l'ordine di generazione (d). — Italia.

ORDINE DI GENERAZIONE	P E R 1 0 0 P A R T I													
	1930	1931	1932	1933	1934	1935	1936	1937	1938	1939	1940	1941	1942	
1	2	3	4	5	6	7	8	9	10	11	12	13	14	
1°	23,8	24,9	24,5	24,3	25,6	27,2	25,7	27,6	30,2	28,5	27,6	26,3	25,2	
2°	20,2	20,0	20,5	20,9	20,4	20,2	20,7	21,3	20,5	21,7	22,5	22,0	21,8	
3°	16,4	16,0	15,9	15,7	15,6	15,3	15,6	15,1	14,6	14,9	15,1	15,7	15,9	
4°-6°	28,7	28,5	28,4	28,3	27,6	26,7	27,0	25,3	24,2	24,3	24,1	24,8	25,6	
7°-∞	10,9	10,6	10,7	10,8	10,8	10,6	11,0	10,7	10,5	10,6	10,7	11,2	11,5	
TOTALE	100,0	100,0	100,0	100,0	100,0	100,0	100,0	100,0	100,0	100,0	100,0	100,0	100,0	

(\*) L'ordine di generazione è determinato in base al numero dei figli (nati vivi e nati morti) avuti precedentemente dalla madre durante l'attuale matrimonio. L'ordine di generazione così determinato, non corrisponde alla reale successione dei parti in tutti quei casi in cui due o più figli siano nati da parti multipli. Per maggiori chiarimenti cfr. Capo III §§ 10 e 11 dell'Introduzione al « Movimento della popolazione nell'anno 1937 ».

(a) Lo spoglio consente di classificare i nati da parti plurimi, nell'attuale matrimonio dando a tutti i nati dallo stesso parto plurimo un solo ordine di generazione (criterio A) oppure dando al primo nato da essi un ordine di generazione uguale all'ordine progressivo della nascita e agli altri nati il numero o i numeri di ordine successivi (criterio B). — (b) Determinato in base al criterio B; cfr. la precedente nota (a). — (c) Escluse le nascite di ordine ignoto. — (d) Esclusi i parti da madri di età non indicata e d'ordine di generazione non indicato.

TAV. 37. — Percentuali di parti di nati legittimi secondo l'ordine di generazione e l'età della madre al parto (a). — Italia. Anno 1941

ETÀ DELLA MADRE AL PARTO	ORDINE DI GENERAZIONE (1)																										
	1°	2°	3°	4°	5°	6°	7°	8°	9°	10°	11°-19°	20°-ω	TOTALE	1°	2°	3°	4°	5°	6°	7°	8°	9°	10°	11°-19°	20°-ω	TOTALE	
	SU 100 MADRI IN OGNI ORDINE DI GENERAZIONE														SU 100 MADRI IN OGNI ETÀ												
	1	2	3	4	5	6	7	8	9	10	11	12	13	14	15	16	17	18	19	20	21	22	23	24	25	26	27
13 anni(*)	..	..	..	..	..	..	..	..	..	..	..	..	..	100	..	..	..	..	..	..	..	..	..	..	..	100	
14 »	0,03	..	..	..	..	..	..	..	..	..	..	..	0,01	100	..	..	..	..	..	..	..	..	..	..	..	100	
15 »	0,18	..	..	..	..	..	..	..	..	..	..	..	0,05	97,71	2,29	..	..	..	..	..	..	..	..	..	..	100	
16 »	0,62	0,04	..	..	..	..	..	..	..	..	..	..	0,17	95,20	4,61	0,19	..	..	..	..	..	..	..	..	..	100	
17 »	1,68	0,18	0,01	..	..	..	..	..	..	..	..	..	0,48	91,50	8,18	0,32	..	..	..	..	..	..	..	..	..	100	
18 »	3,29	0,63	0,07	0,01	..	..	..	..	..	..	..	..	1,01	85,27	13,58	1,07	0,08	..	..	..	..	..	..	..	..	100	
19 »	5,71	1,70	0,27	0,04	0,01	..	..	..	..	..	..	..	1,92	78,06	19,47	2,23	0,22	0,02	..	..	..	..	..	..	..	100	
20 »	8,03	3,18	0,78	0,13	0,03	..	..	..	..	..	..	..	2,95	71,58	23,69	4,16	0,49	0,08	..	..	..	..	..	..	..	100	
21 »	8,74	4,51	1,49	0,32	0,06	0,01	..	..	..	..	..	..	3,56	64,47	27,83	6,56	0,98	0,14	0,02	..	..	..	..	..	..	100	
22 »	5,72	3,76	1,63	0,47	0,11	0,03	0,01	..	..	..	..	..	2,65	56,79	31,20	9,64	1,96	0,33	0,07	0,01	..	..	..	..	..	100	
23 »	5,83	4,50	2,46	0,95	0,27	0,05	0,02	..	..	..	..	..	3,04	50,44	32,60	12,67	3,46	0,70	0,10	0,03	..	..	..	..	..	100	
24 »	5,40	5,85	3,66	1,72	0,54	0,14	0,03	0,02	..	..	..	..	3,78	44,44	34,01	15,15	5,00	1,14	0,21	0,04	0,01	..	..	..	..	100	
25 »	7,95	8,11	6,03	3,25	1,32	0,45	0,10	0,05	0,02	..	..	..	5,31	39,34	33,57	17,75	6,74	1,98	0,50	0,08	0,03	0,01	..	..	..	100	
26 »	8,08	9,39	7,85	5,05	2,35	0,89	0,27	0,09	0,05	0,03	..	..	6,23	34,08	33,16	19,73	8,94	3,01	0,83	0,18	0,04	0,02	0,01	..	..	100	
27 »	7,12	9,25	8,69	6,63	3,78	1,54	0,55	0,20	0,10	0,05	..	..	6,42	29,15	31,70	21,17	11,39	4,69	1,40	0,37	0,09	0,03	0,01	..	..	100	
28 »	6,23	8,99	9,24	7,89	5,46	2,84	1,03	0,38	0,14	0,10	0,02	..	6,59	24,83	30,01	21,93	13,20	6,59	2,53	0,68	0,17	0,04	0,02	..	..	100	
29 »	5,02	7,54	8,64	7,94	6,38	3,86	1,94	0,81	0,40	0,13	0,09	..	6,06	21,78	27,39	22,32	14,46	8,38	3,73	1,39	0,39	0,12	0,02	0,02	..	100	
30 »	4,19	6,68	8,44	8,75	7,92	5,54	3,01	1,42	0,61	0,40	0,09	..	6,00	18,34	24,49	22,02	16,08	10,51	5,41	2,17	0,70	0,19	0,07	0,02	..	100	
31 »	3,34	5,60	7,46	8,61	8,47	7,08	4,59	2,35	1,11	0,72	0,30	..	5,61	15,61	21,95	20,80	16,92	12,01	7,39	3,53	1,23	0,36	0,14	0,06	..	100	
32 »	2,71	4,58	6,76	8,51	9,19	8,34	6,71	3,97	2,26	1,45	0,64	..	5,41	13,19	18,64	19,55	17,35	13,53	9,04	5,36	2,17	0,76	0,28	0,13	..	100	
33 »	2,08	3,67	5,59	7,32	8,82	8,92	7,44	5,36	3,34	1,99	0,92	..	4,83	11,33	16,68	18,10	16,71	14,53	10,82	6,65	3,27	1,26	0,44	0,21	..	100	
34 »	1,65	2,87	4,74	6,49	8,01	9,02	8,54	6,85	4,81	3,17	2,04	..	4,40	9,84	14,33	16,84	16,26	14,48	12,01	8,38	4,60	1,99	0,77	0,50	..	100	
35 »	1,33	2,30	3,90	5,69	7,46	8,86	9,58	8,31	6,99	5,85	2,99	..	4,09	8,54	12,39	14,92	15,36	14,54	12,70	10,13	6,00	3,10	1,53	0,79	..	100	
36 »	1,08	1,77	3,22	4,82	6,59	8,56	9,25	9,37	8,55	6,84	4,93	16,67	3,69	7,65	10,52	13,67	14,41	14,21	13,58	10,84	7,49	4,21	1,98	1,44	..	100	
37 »	0,81	1,38	2,45	3,90	5,52	7,43	9,22	10,36	9,58	8,50	6,89	..	3,25	6,54	9,33	11,81	13,23	13,53	13,41	12,28	9,42	5,36	2,80	2,29	..	100	
38 »	0,65	1,07	1,99	3,17	4,68	6,41	8,28	10,19	10,32	10,43	8,98	..	2,87	5,91	8,17	10,84	12,21	13,00	13,10	12,48	10,49	6,54	3,88	3,38	..	100	
39 »	0,49	0,85	1,49	2,53	3,71	5,35	7,46	9,39	11,03	11,33	10,71	..	2,47	5,24	7,53	9,43	11,28	11,94	12,67	13,05	11,20	8,10	4,89	4,67	..	100	
40 »	0,37	0,61	1,15	1,97	3,02	4,41	6,49	8,64	10,37	11,58	11,66	..	2,10	4,66	6,42	8,54	10,32	11,44	12,31	13,35	12,13	8,96	5,88	5,99	..	100	
41 »	0,27	0,40	0,78	1,53	2,29	3,72	5,40	7,51	9,71	11,47	13,19	..	1,75	4,07	5,09	6,97	9,64	10,44	12,48	13,36	12,69	10,10	7,01	8,15	..	100	
42 »	0,17	0,27	0,52	0,98	1,62	2,59	4,01	5,59	7,76	9,36	11,29	16,67	1,28	3,43	4,64	6,42	8,51	10,11	11,89	13,61	12,93	11,06	7,84	9,55	0,01	100	
43 »	0,10	0,16	0,35	0,61	1,07	1,84	2,60	4,24	5,74	6,77	9,76	16,67	0,90	2,93	3,95	6,07	7,55	9,51	12,01	12,56	13,98	11,63	8,06	11,74	0,01	100	
44 »	0,06	0,08	0,17	0,37	0,68	1,08	1,75	2,40	3,56	4,76	7,57	16,67	0,56	2,86	3,32	4,72	7,23	9,62	11,27	13,41	12,57	11,48	9,01	14,49	0,02	100	
45 »	0,04	0,04	0,09	0,18	0,35	0,55	0,86	1,28	1,95	2,70	3,95	33,33	0,29	3,60	3,04	4,78	6,79	9,35	10,87	12,54	12,80	11,98	9,76	14,43	0,07	100	
46 »	0,01	0,02	0,04	0,08	0,17	0,26	0,48	0,72	0,81	1,25	2,16	..	0,15	2,54	3,37	4,49	5,99	9,21	10,48	14,22	14,52	10,10	9,13	15,94	..	100	
47 »	..	0,01	0,02	0,04	0,07	0,11	0,18	0,24	0,36	0,56	0,92	..	0,06	2,01	2,20	5,68	7,69	9,34	10,81	13,00	11,72	10,81	10,07	16,67	..	100	
48 »	..	0,01	0,01	0,02	0,02	0,05	0,10	0,11	0,20	0,24	0,45	..	0,03	3,69	4,43	2,95	9,23	6,27	10,70	14,02	11,44	12,55	8,49	16,24	..	100	
49 »	..	..	..	0,01	0,01	0,03	0,05	0,06	0,08	0,13	0,20	..	0,01	6,15	3,08	4,62	6,15	6,92	10,77	14,62	11,54	10,77	10,00	15,38	..	100	
50 »	..	..	..	..	0,01	0,02	0,02	0,04	0,04	0,06	0,10	..	0,01	2,83	7,04	5,63	5,63	11,27	12,68	8,45	15,49	8,45	8,45	14,08	..	100	
51 »	..	..	0,01	0,01	0,01	0,01	0,03	0,04	0,05	0,07	0,07	..	0,01	5,13	3,85	11,54	11,54	8,97	5,13	12,82	12,82	10,26	8,97	8,97	..	100	
52 »	..	..	..	..	..	0,01	0,01	0,01	0,04	0,04	0,04	..	..	2,94	11,76	..	8,82	5,88	11,76	8,82	8,82	17,65	11,76	11,76	..	100	
53 »	..	..	..	..	..	..	0,01	0,01	0,02	0,01	0,02	..	..	..	5,56	5,56	11,11	5,56	11,11	11,11	16,67	16,67	5,56	11,11	..	100	
54 »	..	..	..	..	..	..	0,01	..	..	0,01	0,02	..	..	7,69	15,38	..	7,69	7,69	7,69	23,08	7,69	..	7,69	15,38	..	100	
TOTALE	100	100	100	100	100	100	100	100	100	100	100	100	100	26,27	21,99	15,65	11,03	7,96	5,86	4,32	2,95	1,82	1,07	1,08	..	100	

(\*) Da madri che ottennero per contrarre matrimonio, dispensa dall'impedimento per l'età.  
 (a) Sono esclusi i nati di ordine ignoto e i nati da madri di età non indicata.  
 (1) Cfr. la nota (\*) a pag. 70.

Segue Tav. 37. — Percentuali di parti di nati legittimi secondo l'ordine di generazione e l'età della madre al parto (a). — Italia. Anno 1942

ETÀ DELLA MADRE AL PARTO	ORDINE DI GENERAZIONE (1)																										
	1°	2°	3°	4°	5°	6°	7°	8°	9°	10°	11°-19°	20°-∞	To-TALE	1°	2°	3°	4°	5°	6°	7°	8°	9°	10°	11°-19°	20°-∞	To-TALE	
	SU 100 MADRI IN OGNI ORDINE DI GENERAZIONE													SU 100 MADRI IN OGNI ETÀ													
	1	2	3	4	5	6	7	8	9	10	11	12	13	14	15	16	17	18	19	20	21	22	23	24	25	26	27
13 anni	—	—	—	—	—	—	—	—	—	—	—	—	—	—	—	—	—	—	—	—	—	—	—	—	—	—	
14 »	0,03	—	—	—	—	—	—	—	—	—	—	—	0,01	100	—	—	—	—	—	—	—	—	—	—	—	100	
15 »	0,19	0,01	—	—	—	—	—	—	—	—	—	—	0,05	96,18	3,82	—	—	—	—	—	—	—	—	—	—	100	
16 »	0,66	0,05	—	—	—	—	—	—	—	—	—	—	0,18	94,33	5,67	—	—	—	—	—	—	—	—	—	—	100	
17 »	1,64	0,18	0,01	—	—	—	—	—	—	—	—	—	0,45	90,79	8,84	0,37	—	—	—	—	—	—	—	—	—	100	
18 »	3,29	0,62	0,06	..	—	—	—	—	—	—	—	—	0,97	85,18	13,78	1,01	0,03	—	—	—	—	—	—	—	—	100	
19 »	5,46	1,49	0,24	0,03	—	—	—	—	—	—	—	—	1,75	78,97	18,62	2,19	0,22	—	—	—	—	—	—	—	—	100	
20 »	8,18	3,07	0,70	0,09	0,01	—	—	—	—	—	—	—	2,85	72,33	23,40	3,88	0,35	0,04	—	—	—	—	—	—	—	100	
21 »	9,66	4,87	1,59	0,31	0,08	0,01	—	—	—	—	—	—	3,79	64,24	27,95	6,68	0,93	0,18	0,02	—	—	—	—	—	—	100	
22 »	9,95	6,13	2,57	0,70	0,11	0,04	..	—	—	—	—	—	4,34	57,76	30,71	9,43	1,84	0,21	0,05	..	—	—	—	—	—	100	
23 »	5,78	4,46	2,42	0,85	0,25	0,05	0,02	0,01	—	—	—	—	2,94	49,66	33,06	13,14	3,29	0,71	0,10	0,03	0,01	—	—	—	—	100	
24 »	5,50	5,07	3,31	1,53	0,48	0,15	0,04	0,02	—	—	—	—	3,24	42,76	34,01	16,25	5,40	1,22	0,29	0,05	0,02	—	—	—	—	100	
25 »	5,79	6,08	4,57	2,57	1,01	0,39	0,11	0,01	0,02	0,01	—	—	3,92	37,30	33,77	18,57	7,49	2,13	0,60	0,12	0,01	0,01	..	—	—	100	
26 »	6,69	7,93	6,77	4,36	2,16	0,83	0,23	0,12	0,07	0,03	—	—	5,23	32,26	32,98	20,63	9,48	3,41	0,95	0,19	0,07	0,02	0,01	—	—	100	
27 »	6,65	9,03	8,43	6,19	3,56	1,49	0,53	0,23	0,07	0,05	0,04	—	6,10	27,45	32,18	21,99	11,55	4,83	1,47	0,38	0,11	0,02	0,01	0,01	—	100	
28 »	5,75	8,45	8,82	7,55	5,17	2,57	1,04	0,42	0,22	0,08	0,02	—	6,20	23,39	29,68	22,68	13,86	6,90	2,48	0,73	0,20	0,07	0,01	..	—	100	
29 »	5,09	7,97	8,97	8,67	6,60	4,11	1,90	0,84	0,33	0,18	0,09	—	6,34	20,23	27,33	22,54	15,56	8,60	3,88	1,31	0,40	0,10	0,03	0,02	—	100	
30 »	4,00	6,79	8,36	8,44	7,20	5,21	2,92	1,20	0,60	0,35	0,19	—	5,86	17,2	25,17	22,71	16,37	10,14	5,31	2,19	0,61	0,19	0,07	0,04	—	100	
31 »	3,26	5,83	7,97	8,73	8,54	6,67	4,24	2,40	1,16	0,57	0,26	—	5,75	14,28	22,09	22,09	17,29	12,28	6,95	3,24	1,24	0,38	0,11	0,05	—	100	
32 »	2,70	4,86	6,99	8,42	9,02	7,98	5,89	3,77	2,07	1,09	0,42	—	5,46	12,48	19,38	20,38	17,55	13,65	8,75	4,73	2,00	0,71	0,22	0,09	—	100	
33 »	2,19	4,00	6,14	7,84	9,18	9,34	7,78	5,66	3,46	2,02	1,17	—	5,22	10,56	16,66	18,75	17,10	14,52	10,70	6,54	3,23	1,25	0,43	0,26	—	100	
34 »	1,69	3,20	5,05	6,81	8,11	9,19	8,54	6,87	4,90	3,27	1,71	—	4,65	9,18	14,98	17,29	16,66	14,43	11,82	8,06	4,40	1,98	0,78	0,42	—	100	
35 »	1,38	2,58	4,03	5,81	7,47	8,97	9,50	8,18	6,37	4,81	2,73	—	4,23	8,23	13,27	15,17	15,63	14,59	12,69	9,85	5,76	2,83	1,25	0,73	—	100	
36 »	1,14	2,01	3,29	5,03	6,73	8,48	9,39	9,38	8,72	6,57	4,47	—	3,86	7,47	11,30	13,56	14,82	14,39	13,13	10,67	7,23	4,24	1,88	1,31	—	100	
37 »	0,92	1,56	2,74	4,28	5,98	7,80	9,51	10,66	10,17	8,86	6,77	—	3,56	6,54	9,53	12,29	13,70	13,89	13,12	11,73	8,92	5,37	2,75	2,16	—	100	
38 »	0,70	1,14	2,11	3,24	4,93	6,60	8,62	10,09	10,67	10,09	8,90	—	3,02	5,81	8,24	11,10	12,19	13,47	13,06	12,51	9,95	6,64	3,69	3,34	—	100	
39 »	0,53	0,87	1,61	2,62	3,92	5,84	7,79	9,22	10,91	11,54	11,32	—	2,63	5,03	7,17	9,77	11,35	12,34	13,31	13,02	10,46	7,81	4,85	4,89	—	100	
40 »	0,42	0,68	1,14	2,03	3,15	4,48	6,62	8,70	10,42	11,14	12,25	20,00	2,20	4,86	6,70	8,23	10,49	11,81	12,18	13,18	11,76	8,89	5,59	6,30	0,01	100	
41 »	0,31	0,43	0,82	1,45	2,37	3,39	5,02	7,27	9,42	11,39	12,38	—	1,75	4,40	5,41	7,49	9,44	11,22	11,62	12,61	12,41	10,15	7,21	8,04	—	100	
42 »	0,19	0,30	0,58	1,13	1,69	2,70	4,20	5,95	7,68	9,91	12,12	—	1,39	3,41	4,68	6,61	9,25	10,10	11,63	13,30	12,79	10,41	7,90	9,92	—	100	
43 »	0,12	0,17	0,35	0,63	1,01	1,56	2,79	3,82	5,39	7,41	9,90	—	0,90	3,42	4,16	6,23	7,97	9,18	10,30	13,51	12,58	11,19	9,05	12,41	—	100	
44 »	0,07	0,08	0,19	0,34	0,66	1,06	1,69	2,71	3,75	5,31	6,99	40,00	0,58	2,85	2,95	5,29	6,66	9,29	10,88	12,68	13,77	12,04	10,01	13,54	0,04	100	
45 »	0,03	0,05	0,09	0,17	0,34	0,62	0,83	1,33	1,87	3,03	3,98	40,00	0,31	2,70	3,35	4,63	6,41	9,08	12,06	11,88	12,87	11,44	10,86	14,65	0,07	100	
46 »	0,02	0,02	0,03	0,09	0,15	0,27	0,43	0,67	0,93	1,41	2,34	—	0,15	2,80	3,32	3,91	6,34	8,25	10,68	12,38	13,12	11,50	10,24	17,46	—	100	
47 »	0,01	0,01	0,02	0,03	0,05	0,10	0,20	0,24	0,38	0,44	1,00	—	0,06	3,79	3,22	4,36	5,68	6,82	10,23	14,39	12,12	12,12	8,14	19,13	—	100	
48 »	0,01	..	0,01	0,03	0,03	0,05	0,05	0,06	0,16	0,18	0,50	—	0,03	7,72	3,66	5,29	11,38	7,72	9,76	9,35	6,50	10,57	7,32	20,73	—	100	
49 »	..	..	0,01	0,01	0,01	0,02	0,04	0,07	0,10	0,09	0,21	—	0,01	3,70	3,70	5,93	8,89	8,15	8,90	11,85	14,07	12,59	6,67	15,55	—	100	
50 »	..	..	..	..	0,01	0,01	0,01	0,04	0,03	0,04	0,04	—	0,01	1,96	9,80	9,80	—	13,73	9,80	9,80	19,61	9,80	7,85	7,85	—	100	
51 »	..	..	..	..	0,01	0,01	0,02	0,02	0,03	0,03	0,06	—	..	..	2,22	4,45	2,22	15,56	11,11	20,00	13,33	11,11	6,67	13,33	—	100	
52 »	..	..	..	..	0,01	..	0,02	0,02	0,05	0,04	0,08	—	0,01	..	6,25	6,25	6,25	8,33	4,17	14,58	12,50	16,67	8,33	16,67	—	100	
53 »	..	..	..	..	..	..	0,01	0,02	0,04	0,05	0,02	—	..	..	8,57	5,71	8,57	8,57	5,71	11,43	11,43	20,00	14,29	5,71	—	100	
54 »	..	..	..	..	..	..	..	..	0,01	..	0,01	—	..	..	..	..	..	..	..	..	..	..	..	..	..	—	100
TOTALE	100	100	100	100	100	100	100	100	100	100	100	100	100	25,21	21,75	15,93	11,38	8,26	5,98	4,39	2,98	1,88	1,11	1,13	..	100	

(a) Sono esclusi i nati di ordine ignoto e i nati da madri di età non indicata. — (1) Cfr. la nota (\*) a pag. 70.

TAV. 38. — Nascite legittime (\*) da parti semplici e multipli, secondo l'anno di celebrazione del matrimonio dei genitori (a). — Italia. (cifre proporzionali)

ANNO IN CUI FU CELEBRATO IL MATRIMONIO	PER 100 NASCITE IN TOTALE												
	1942	1941	1940	1939	1938	1937	1936	1935	1934	1933	1932	1931	1930
1	2	3	4	5	6	7	8	9	10	11	12	13	14
1942	3,70	—	—	—	—	—	—	—	—	—	—	—	—
1941	13,05	3,24	—	—	—	—	—	—	—	—	—	—	—
1940	8,51	15,07	4,19	—	—	—	—	—	—	—	—	—	—
1939	8,09	8,52	15,42	3,92	—	—	—	—	—	—	—	—	—
1938	6,99	8,18	8,88	15,99	3,75	—	—	—	—	—	—	—	—
1937	7,37	8,19	9,79	10,27	18,92	4,32	—	—	—	—	—	—	—
1936	5,90	6,44	7,12	8,45	8,68	16,33	3,99	—	—	—	—	—	—
1935	4,99	5,37	5,91	6,50	7,52	8,18	14,66	4,32	—	—	—	—	—
1934	5,05	5,37	5,86	6,51	7,16	8,71	8,79	16,32	4,44	—	—	—	—
1933	4,37	4,64	4,94	5,48	5,99	6,90	8,16	8,24	15,01	4,48	—	—	—
1932	3,88	3,97	4,24	4,63	5,10	5,88	6,45	7,50	7,71	13,82	4,35	—	—
1931	3,61	3,79	3,92	4,30	4,76	5,42	6,09	6,55	7,78	7,92	14,09	4,40	—
1930	3,70	3,83	4,04	4,38	4,75	5,44	6,10	6,55	7,23	8,63	8,58	15,00	4,62
1929	3,21	3,38	3,51	3,88	4,17	4,67	5,26	5,70	6,37	6,99	8,19	8,06	13,84
1928	2,87	3,02	3,19	3,47	3,79	4,22	4,72	5,12	5,72	6,32	6,84	7,81	7,92
1927	2,67	2,88	2,99	3,31	3,62	4,07	4,47	4,86	5,37	6,00	6,62	6,98	8,33
1926	2,38	2,57	2,74	3,00	3,29	3,64	4,19	4,40	4,89	5,41	5,97	6,43	7,11
1925	2,08	2,28	2,44	2,73	2,92	3,31	3,81	4,08	4,47	4,90	5,36	5,87	6,54
1924	1,80	2,05	2,23	2,47	2,75	3,07	3,53	3,79	4,26	4,52	5,00	5,47	6,07
1923	1,60	1,82	2,04	2,33	2,61	2,99	3,45	3,69	4,15	4,58	4,89	5,37	5,90
1922	1,36	1,60	1,80	2,16	2,47	2,85	3,39	3,68	4,14	4,56	5,05	5,39	6,01
1921	1,15	1,47	1,74	2,11	2,47	2,93	3,57	3,89	4,44	5,00	5,40	5,98	6,53
1920	0,95	1,23	1,56	1,99	2,38	2,98	3,71	4,18	4,77	5,38	5,91	6,57	7,33
1919	0,40	0,57	0,72	0,99	1,23	1,59	2,05	2,36	2,78	3,19	3,54	3,99	4,41
1918	0,10	0,15	0,18	0,26	0,33	0,42	0,54	0,62	0,77	0,89	1,00	1,13	1,26
1917	0,07	0,09	0,12	0,17	0,23	0,32	0,39	0,47	0,58	0,66	0,74	0,83	0,90
1916	0,04	0,07	0,09	0,14	0,18	0,24	0,35	0,41	0,50	0,59	0,68	0,77	0,89
1915	0,05	0,07	0,12	0,16	0,24	0,36	0,50	0,65	0,81	0,98	1,13	1,30	1,50
1914	0,03	0,07	0,11	0,17	0,27	0,40	0,60	0,79	1,01	1,22	1,45	1,71	2,00
1913	0,02	0,04	0,07	0,12	0,18	0,30	0,47	0,60	0,87	1,14	1,31	1,58	1,86
1912	0,01	0,02	0,04	0,07	0,11	0,19	0,32	0,45	0,64	0,86	1,12	1,32	1,62
1911	..	0,01	0,02	0,03	0,06	0,11	0,19	0,30	0,45	0,64	0,83	1,09	1,29
1910	..	..	0,01	0,02	0,03	0,07	0,13	0,21	0,33	0,48	0,66	0,92	1,17
1909	..	..	..	..	0,01	0,04	0,07	0,12	0,21	0,32	0,46	0,67	0,87
1908	..	..	..	..	..	0,02	0,05	0,08	0,15	0,24	0,34	0,53	0,73
1907	..	..	..	..	..	..	0,01	0,04	0,07	0,12	0,21	0,33	0,47
1906	..	..	..	..	..	..	..	0,02	0,04	0,07	0,12	0,22	0,33
1905	..	..	..	..	..	..	..	..	0,01	0,02	0,04	0,07	0,13
1904	..	..	..	..	..	..	..	..	..	0,01	0,02	0,04	0,07
1903	..	..	..	..	..	..	..	..	..	..	0,01	0,02	0,04
1902	..	..	..	..	..	..	..	..	..	..	..	0,01	0,02
1901	..	..	..	..	..	..	..	..	..	..	..	..	0,01
1900	..	..	..	..	..	..	..	..	..	..	..	..	..
1899	..	..	..	..	..	..	..	..	..	..	..	..	..
1898	..	..	..	..	..	..	..	..	..	..	..	..	..
1897	..	..	..	..	..	..	..	..	..	..	..	..	..
1896	..	..	..	..	..	..	..	..	..	..	..	..	..
1895	..	..	..	..	..	..	..	..	..	..	..	..	..
TOTALE	100,00	100,00	100,00	100,00	100,00	100,00	100,00	100,00	100,00	100,00	100,00	100,00	100,00

TAV. 39. — Numero medio dei figli per ciascun matrimonio. — Italia e Ripartizioni geografiche.

RIPARTIZIONI GEOGRAFICHE	1933	1934	1935	1936	1937	1938	1939	1940	1941	1942
1	2	3	4	5	6	7	8	9	10	11
Italia Settentrionale	3,16	3,12	3,06	3,08	2,96	2,89	2,91	2,92	2,97	3,04
» Centrale	3,00	2,93	2,87	2,92	2,82	2,75	2,79	2,75	2,86	2,90
» Meridionale	3,79	3,78	3,73	3,80	3,75	3,70	3,73	3,74	3,86	3,86
» Insulare	3,69	3,66	3,61	3,64	3,60	3,54	3,54	3,52	3,61	3,59
ITALIA	3,41	3,37	3,31	3,36	3,27	3,20	3,23	3,24	3,31	3,37

(\*) Nati vivi e nati morti.

(a) Esclusi i nati da genitori di cui si ignora l'anno di matrimonio.

TAV. 40. — Percentuali di nascite legittime secondo l'ordine di generazione e le principali classi professionali del padre. — Italia.

ORDINE DI GENERAZIONE (*)	P E R 1 0 0 N A S C I T E											
	AGRICOLTURA		INDUSTRIA E COMMERCIO		OPERAI		PROFESSIONI LIBERALI, UFFICIALI, IMPIEGATI		PROPRIETARI, BENESTANTI		PER TUTTE LE PROFESSIONI (a)	
	1941	1942	1941	1942	1941	1942	1941	1942	1941	1942	1941	1942
1	2	3	4	5	6	7	8	9	10	11	12	13
1°	20,0	19,1	27,4	27,1	28,5	27,1	40,8	40,4	25,7	23,7	25,9	24,9
2°	20,3	19,4	24,0	24,0	23,1	22,7	26,7	27,1	22,9	23,9	22,0	21,7
3°	16,4	16,7	16,0	16,4	15,7	15,9	13,7	14,2	16,7	17,2	15,7	15,9
4°-6°	29,5	30,6	22,2	22,2	22,8	24,0	13,9	13,7	23,8	24,3	25,0	25,8
7°-∞	13,8	14,2	10,4	10,3	9,9	10,3	4,9	4,6	10,9	10,9	11,4	11,7
TOTALE (b)	100,0	100,0	100,0	100,0	100,0	100,0	100,0	100,0	100,0	100,0	100,0	100,0

TAV. 41. — Percentuali di parti di nati legittimi secondo l'età della madre al parto (c). — Italia.

ETÀ DELLA MADRE AL PARTO	P E R 1 0 0 P A R T I												
	1930	1931	1932	1933	1934	1935	1936	1937	1938	1939	1940	1941	1942
1	2	3	4	5	6	7	8	9	10	11	12	13	14
Meno di 21 anni	5,7	6,0	5,7	5,5	5,4	5,1	4,6	4,4	5,1	6,1	7,4	6,6	6,3
21-24	19,5	19,9	19,9	19,8	19,7	19,8	18,9	19,7	18,8	16,5	14,2	13,0	14,3
25-29	27,9	28,0	28,5	28,8	29,2	29,9	30,5	31,1	31,5	31,7	31,9	30,6	27,8
30-34	23,5	23,0	22,9	22,7	22,8	22,3	23,1	23,1	23,2	24,0	24,6	26,2	26,9
35-39	15,9	15,6	15,7	15,7	15,5	15,7	15,8	15,0	14,8	15,0	15,2	16,4	17,3
40-∞	7,5	7,5	7,3	7,5	7,4	7,2	7,1	6,7	6,6	6,7	6,7	7,2	7,4
TOTALE	100,0	100,0	100,0	100,0	100,0	100,0	100,0	100,0	100,0	100,0	100,0	100,0	100,0

TAV. 42. — Rapporti di mascolinità nei nati legittimi (d) primogeniti e in quelli di ordine successivo. — Italia.

A N N O	DA PARTI SEMPLICI E MULTIPLI			DI CUI DA PARTI SEMPLICI		
	PRIMOGENITI	ALTRI	COMPLESSO	PRIMOGENITI	ALTRI	COMPLESSO
	Maschi per 1000 femmine					
1	2	3	4	5	6	7
1930	1.058	1.054	1.055	1.059	1.055	1.056
1931	1.065	1.053	1.056	1.066	1.054	1.057
1932	1.078	1.050	1.057	1.079	1.051	1.058
1933	1.072	1.056	1.060	1.073	1.057	1.061
1934	1.072	1.051	1.057	1.074	1.052	1.058
1935	1.065	1.056	1.058	1.066	1.056	1.059
1936	1.068	1.053	1.057	1.069	1.054	1.058
1937	1.070	1.056	1.060	1.069	1.057	1.060
1938	1.069	1.056	1.060	1.069	1.057	1.060
1939	1.071	1.060	1.063	1.072	1.061	1.064
1940	1.068	1.059	1.061	1.068	1.060	1.062
1941	1.070	1.058	1.061	1.070	1.060	1.062
1942	1.068	1.061	1.063	1.069	1.061	1.063

(\*) Determinato in base al criterio B. Cfr. la nota (a) a pag. 70. — (a) Esclusa la professione non indicata. — (b) Escluse le nascite di ordine ignoto. — (c) Esclusi i parti da madri di età non indicata e di ordine non indicato. — (d) Nati vivi e nati morti.

TAV. 43. — Nati morti legittimi per 1000 nascite (a) secondo l'età della madre al parto — Italia.

ETÀ DELLA MADRE AL PARTO	TRIENNI							
	1933-35	1934-36	1935-37	1936-38	1937-39	1938-40	1939-41	1940-42
1	2	3	4	5	6	7	8	9
meno di 21 anni . . . . .	28,9	28,8	28,8	28,8	29,1	28,3	27,4	26,3
21-24 » . . . . .	26,5	26,3	26,0	26,4	26,3	25,6	23,9	22,4
25-29 » . . . . .	26,9	26,6	26,2	26,1	25,9	25,5	24,6	23,6
30-34 » . . . . .	30,6	29,9	29,4	29,3	28,9	28,4	27,6	26,5
35-39 » . . . . .	38,0	37,4	37,1	37,0	37,2	36,5	35,4	33,6
40-44 » . . . . .	50,4	50,0	49,6	49,2	49,0	48,4	46,8	45,3
45-60 » . . . . .	68,2	64,5	65,3	62,6	63,1	59,2	59,8	62,3
COMPLESSO (b) . . . . .	31,3	30,9	30,4	30,3	30,1	29,6	28,7	27,6

TAV. 44. — Nati morti legittimi per 100 nascite (a), secondo l'ordine di generazione e l'età della madre al parto (c) — Italia.

ORDINE DI GENERAZIONE (1)	1941								1942							
	ETÀ DELLA MADRE AL PARTO							NEL COMPLESSO	ETÀ DELLA MADRE AL PARTO							NEL COMPLESSO
	-21 anni	21-24	25-29	30-34	35-39	40-44	45-60		-21 anni	21-24	25-29	30-34	35-39	40-44	45-60	
	2	3	4	5	6	7	8	9	10	11	12	13	14	15	16	17
	<b>Da parti semplici.</b>															
1° . . . . .	2,8	2,5	3,3	4,5	6,2	9,0	11,0	3,3	2,7	2,5	3,0	4,1	6,3	8,0	7,6	3,2
2° . . . . .	1,9	1,7	1,8	2,1	3,3	4,5	5,9	2,0	1,8	1,6	1,8	1,9	2,8	4,8	7,8	1,9
3° . . . . .	2,0	1,9	2,0	2,2	3,1	4,5	4,0	2,3	2,6	1,8	1,9	2,1	2,6	4,8	7,6	2,2
4° . . . . .	5,1	2,3	2,1	2,4	3,2	4,2	7,1	2,6	1,6	2,0	2,1	2,4	2,8	4,1	6,5	2,5
5° . . . . .	—	3,8	2,1	2,5	3,0	4,8	8,8	2,8	—	2,1	2,3	2,4	3,0	4,2	6,5	2,7
6° . . . . .	—	3,3	2,3	2,6	3,1	3,9	7,1	3,0	—	5,3	2,5	2,4	2,9	4,3	7,5	2,9
7° . . . . .	—	—	2,5	2,5	3,0	3,7	6,4	3,0	—	3,8	2,7	2,8	3,2	4,1	6,5	3,3
8° . . . . .	—	—	4,2	2,3	3,1	4,4	5,7	3,4	—	—	2,6	2,9	3,1	4,2	4,9	3,4
9° . . . . .	—	—	4,2	2,9	3,2	4,1	3,6	3,5	—	—	5,3	2,8	3,2	4,5	5,9	3,7
10° . . . . .	—	—	13,8	3,8	3,5	4,0	5,7	3,9	—	—	5,9	3,0	3,6	4,2	7,7	4,1
11°-60 . . . . .	—	—	—	3,9	3,2	4,3	6,2	4,4	—	—	7,1	3,8	4,3	4,4	7,9	4,6
COMPLESSO . . . . .	2,6	2,2	2,3	2,6	3,4	4,4	6,2	2,7	2,5	2,1	2,2	2,5	3,2	4,5	6,8	2,7
	<b>Da parti multipli.</b>															
1° . . . . .	10,5	8,2	9,7	8,6	9,6	7,4	12,5	9,2	8,4	7,7	6,2	8,8	9,1	1,9	—	7,5
2° . . . . .	11,4	9,6	5,7	5,4	6,3	3,0	100,0	6,4	6,0	6,0	4,7	6,1	4,3	1,3	..	5,2
3° . . . . .	11,5	3,6	4,3	4,9	7,0	11,2	—	5,1	7,1	6,0	4,5	4,6	4,1	4,3	—	4,6
4° . . . . .	—	1,4	5,3	2,9	5,1	7,4	37,5	4,3	—	8,8	4,2	4,1	6,0	8,8	—	5,0
5° . . . . .	—	—	4,0	6,2	6,0	5,9	—	5,6	—	8,3	7,9	5,0	5,0	8,5	33,3	5,8
6° . . . . .	—	—	5,0	4,2	6,8	5,6	—	5,4	—	—	5,2	3,1	4,0	5,2	—	3,8
7° . . . . .	—	—	2,7	4,3	3,6	3,5	8,3	3,8	—	—	2,0	2,8	4,2	7,3	—	4,2
8° . . . . .	—	—	—	1,7	4,6	5,4	7,1	4,1	—	—	16,7	1,0	5,1	8,5	—	5,4
9° . . . . .	—	—	—	4,0	6,0	4,3	—	5,2	—	—	—	6,0	6,3	5,3	7,1	5,9
10° . . . . .	—	—	25,0	—	4,0	5,5	—	4,6	—	—	—	2,7	5,0	3,6	25,0	4,4
11°-60 . . . . .	—	—	—	12,5	4,3	6,0	—	5,3	—	—	—	14,3	3,7	4,2	12,5	4,4
COMPLESSO . . . . .	10,6	7,7	6,2	5,1	5,8	5,7	8,2	6,0	7,9	7,0	5,2	4,9	5,0	6,0	7,6	5,4

(a) Nati vivi e nati morti. — (b) Esclusi i nati da madri di età non indicata. — (c) Esclusi i nati morti da madri di età ignota e di ordine di generazione non indicato. (1) Cfr. la nota (\*) a pag. 70.

TAV. 45. — Nascite distinte per mesi. — Italia e Ripartizioni geografiche.

M E S I	ITALIA SETTENTRIONALE			ITALIA CENTRALE			ITALIA MERIDIONALE			ITALIA INSULARE			ITALIA		
	M F	M	F	M F	M	F	M F	M	F	M F	M	F	M F	M	F
1	2	3	4	5	6	7	8	9	10	11	12	13	14	15	16
<b>A) NATI VIVI</b>															
<b>Anno 1941</b>															
Gennaio	34.658	17.681	16.977	14.504	7.524	6.980	30.346	15.963	14.383	14.824	7.819	7.005	94.332	48.987	45.345
Febbraio	31.841	16.430	15.411	13.544	7.077	6.467	26.477	13.617	12.860	12.968	6.596	6.372	84.830	43.720	41.110
Marzo	32.102	16.555	15.547	14.406	7.324	7.082	26.540	13.553	12.987	11.379	5.818	5.561	84.427	43.250	41.177
Aprile	32.646	16.870	15.776	14.140	7.215	6.925	24.900	12.854	12.046	10.285	5.265	5.020	81.971	42.204	39.767
Maggio	33.238	17.083	16.155	13.209	6.794	6.415	23.743	12.091	11.652	10.405	5.336	5.069	80.595	41.304	39.291
Giugno	31.205	15.958	15.247	11.869	6.131	5.738	22.116	11.338	10.778	9.875	5.083	4.792	75.065	38.510	36.555
Luglio	32.837	16.842	15.995	12.494	6.395	6.099	22.239	11.444	10.795	10.256	5.226	5.030	77.826	39.907	37.919
Agosto	33.274	17.063	16.211	12.243	6.276	5.967	20.358	10.531	9.827	10.164	5.222	4.942	76.039	39.092	36.947
Settembre	33.048	17.090	15.958	11.985	6.120	5.865	20.564	10.640	9.924	10.107	5.246	4.861	75.704	39.096	36.608
Ottobre	29.867	15.332	14.535	11.110	5.773	5.337	20.717	10.629	10.088	10.482	5.443	5.039	72.176	37.177	34.999
Novembre	25.958	13.320	12.638	10.424	5.265	5.159	20.503	10.682	9.821	10.670	5.499	5.171	67.555	34.766	32.789
Dicembre	26.476	13.572	12.904	10.622	5.387	5.235	19.107	9.358	9.749	10.821	5.269	5.552	67.026	33.586	33.440
ANNO	<b>377.150</b>	<b>193.796</b>	<b>183.354</b>	<b>150.550</b>	<b>77.281</b>	<b>73.269</b>	<b>277.610</b>	<b>142.700</b>	<b>134.910</b>	<b>132.236</b>	<b>67.822</b>	<b>64.414</b>	<b>937.546</b>	<b>481.599</b>	<b>455.947</b>
<b>Anno 1942</b>															
Gennaio	28.187	14.637	13.550	11.768	6.096	5.672	27.444	14.562	12.882	13.926	7.463	6.463	81.325	42.758	38.567
Febbraio	26.507	13.603	12.904	11.153	5.780	5.373	22.746	11.558	11.188	11.770	6.015	5.755	72.176	36.956	35.220
Marzo	31.579	16.324	15.255	13.738	7.020	6.718	25.671	13.121	12.550	12.711	6.511	6.200	83.699	42.976	40.723
Aprile	31.385	16.166	15.219	13.499	7.024	6.475	25.064	12.986	12.078	10.980	5.683	5.297	80.928	41.859	39.069
Maggio	32.508	16.727	15.781	12.870	6.579	6.291	23.589	12.093	11.496	10.076	5.182	4.894	79.043	40.581	38.462
Giugno	29.293	15.064	14.229	11.390	5.931	5.459	22.394	11.544	10.850	9.560	4.889	4.671	72.637	37.428	35.209
Luglio	31.281	16.171	15.110	12.615	6.519	6.096	23.885	12.465	11.420	10.099	5.354	4.745	77.880	40.509	37.371
Agosto	32.420	16.448	15.972	12.585	6.543	6.042	23.640	12.261	11.379	10.519	5.426	5.093	79.164	40.678	38.486
Settembre	33.262	16.990	16.272	12.434	6.447	5.987	25.145	13.003	12.142	11.405	5.830	5.575	82.246	42.270	39.976
Ottobre	30.122	15.650	14.472	11.965	6.119	5.846	23.382	11.899	11.483	10.797	5.443	5.354	76.266	39.111	37.155
Novembre	27.427	13.930	13.497	10.903	5.594	5.309	22.041	11.324	10.717	10.373	5.363	5.010	70.744	36.211	34.533
Dicembre	28.004	14.161	13.843	11.406	5.847	5.559	19.861	9.650	10.211	10.684	5.197	5.487	69.955	34.855	35.100
ANNO	<b>361.975</b>	<b>185.871</b>	<b>176.104</b>	<b>146.326</b>	<b>75.499</b>	<b>70.827</b>	<b>284.862</b>	<b>146.466</b>	<b>138.396</b>	<b>132.900</b>	<b>68.356</b>	<b>64.544</b>	<b>926.063</b>	<b>476.192</b>	<b>449.871</b>
<b>B) NATI MORTI</b>															
<b>Anno 1941</b>															
Gennaio	832	442	390	418	225	193	1.121	612	509	448	241	207	2.819	1.520	1.299
Febbraio	747	432	315	377	219	158	1.013	543	470	429	231	198	2.566	1.425	1.141
Marzo	777	432	345	382	226	156	1.078	569	509	364	184	180	2.601	1.411	1.190
Aprile	769	433	336	393	211	182	947	539	408	358	191	167	2.467	1.374	1.093
Maggio	800	462	338	360	197	163	936	532	404	376	211	165	2.472	1.402	1.070
Giugno	668	365	303	321	178	143	835	464	371	348	199	149	2.172	1.206	966
Luglio	659	366	293	274	150	124	792	430	362	367	188	179	2.092	1.134	958
Agosto	661	360	301	283	172	111	726	379	347	371	198	173	2.041	1.109	932
Settembre	616	353	263	302	182	120	781	421	360	370	207	163	2.069	1.163	906
Ottobre	608	330	278	306	173	133	757	426	331	400	224	176	2.071	1.153	918
Novembre	558	318	240	271	151	120	806	452	354	409	202	207	2.044	1.123	921
Dicembre	610	342	268	336	188	148	949	551	398	449	253	196	2.344	1.334	1.010
ANNO	<b>8.305</b>	<b>4.635</b>	<b>3.670</b>	<b>4.023</b>	<b>2.272</b>	<b>1.751</b>	<b>10.741</b>	<b>5.918</b>	<b>4.823</b>	<b>4.689</b>	<b>2.529</b>	<b>2.160</b>	<b>27.758</b>	<b>15.354</b>	<b>12.404</b>
<b>Anno 1942</b>															
Gennaio	707	376	331	369	204	165	1.091	585	506	483	263	220	2.650	1.428	1.222
Febbraio	634	350	284	333	211	122	901	465	436	421	227	194	2.289	1.253	1.036
Marzo	747	419	328	360	204	156	971	535	436	426	212	214	2.504	1.370	1.134
Aprile	674	364	310	334	188	146	940	525	415	410	234	176	2.358	1.311	1.047
Maggio	668	368	300	311	169	142	885	500	385	368	198	170	2.232	1.235	997
Giugno	619	338	281	279	150	129	782	433	349	354	191	163	2.034	1.112	922
Luglio	606	342	264	298	169	129	847	470	377	360	186	174	2.111	1.167	944
Agosto	573	339	234	259	141	118	833	432	401	369	205	164	2.034	1.117	917
Settembre	582	326	256	241	139	102	798	462	336	366	203	163	1.987	1.130	857
Ottobre	567	304	263	300	180	120	801	441	360	374	212	162	2.042	1.137	905
Novembre	563	312	251	305	161	144	911	485	426	401	218	183	2.180	1.176	1.004
Dicembre	637	349	288	319	182	137	961	527	434	434	218	216	2.351	1.276	1.075
ANNO	<b>7.577</b>	<b>4.187</b>	<b>3.390</b>	<b>3.708</b>	<b>2.098</b>	<b>1.610</b>	<b>10.721</b>	<b>5.860</b>	<b>4.861</b>	<b>4.766</b>	<b>2.567</b>	<b>2.199</b>	<b>26.772</b>	<b>14.712</b>	<b>12.060</b>

TAV. 46. — Parti e nati legittimi secondo l'ordine di generazione. — Italia.

a) nati - b) di cui nati morti.

ORDINE DI GENERAZIONE (*)	PARTI	NATI LEGITTIMI DA PARTI								IN COMPLESSO	
		semplici		doppi		tripli		quadrupli		MF	F
		MF	F	MF	F	MF	F	MF	F		
1	2	3	4	5	6	7	8	9	10	11	12
<b>Anno 1941</b>											
1°	240.268 { a) } { b) }	237.899 7.900	114.952 3.566	4.720 436	2.268 189	27 3	11 1	—	—	242.646 8.338	117.231 3.746
2°	201.070 { a) } { b) }	198.886 4.037	96.559 1.823	4.326 278	2.100 116	63 3	33 2	—	—	203.275 4.318	98.692 1.941
3°	143.093 { a) } { b) }	141.106 3.194	68.142 1.398	3.934 197	1.856 90	57 8	37 7	4	—	145.101 3.399	70.075 1.495
4°	100.814 { a) } { b) }	99.258 2.579	48.393 1.112	3.082 134	1.521 60	45 1	24 1	—	—	102.385 2.714	49.938 1.173
5°	72.792 { a) } { b) }	71.529 2.013	34.774 924	2.480 159	1.231 59	66 4	24 2	4	4	74.079 2.137	36.033 986
6°	53.589 { a) } { b) }	52.572 1.579	25.581 710	2.004 107	993 53	45 4	25 4	—	—	54.621 1.690	26.599 767
7°	39.545 { a) } { b) }	38.809 1.170	19.047 525	1.462 56	750 31	15 —	4 —	—	—	40.286 1.226	19.801 556
8°	27.001 { a) } { b) }	26.461 901	12.727 405	1.064 41	568 18	24 4	13 3	—	—	27.549 946	13.308 426
9°	16.625 { a) } { b) }	16.272 578	7.897 257	694 37	393 15	18 —	15 —	—	—	16.984 615	8.305 272
10°	9.763 { a) } { b) }	9.567 372	4.644 161	390 14	179 8	— —	— —	4	—	9.961 390	4.823 169
11°-19°	9.869 { a) } { b) }	9.655 425	4.701 203	416 22	199 8	15 1	9 —	4	3	10.090 448	4.912 211
20°-∞	6 { a) } { b) }	6 —	2 —	— —	— —	— —	— —	— —	— —	6 —	2 —
non indicato	478 { a) } { b) }	474 61	210 31	6 —	2 —	3 —	— —	— —	— —	483 61	212 31
TOTALE	914.913 { a) } { b) }	902.494 24.809	437.629 11.105	24.578 1.460	12.100 647	378 28	195 20	16	7	927.466 26.302	449.931 11.773
<b>Anno 1942</b>											
1°	225.514 { a) } { b) }	223.308 7.086	107.941 3.174	4.376 326	2.131 149	54 7	28 2	—	—	227.738 7.419	110.100 3.325
2°	194.443 { a) } { b) }	192.257 3.677	92.850 1.712	4.340 224	2.084 103	48 6	32 5	—	—	196.645 3.907	94.966 1.820
3°	142.393 { a) } { b) }	140.304 3.049	67.961 1.336	4.140 193	1.996 93	57 —	32 —	—	—	144.501 3.242	69.989 1.429
4°	101.737 { a) } { b) }	100.137 2.465	48.550 1.114	3.160 151	1.615 67	60 9	30 5	—	—	103.357 2.625	50.195 1.186
5°	73.899 { a) } { b) }	72.586 1.991	35.240 875	2.600 153	1.247 61	36 —	16 —	4	3	75.226 2.144	36.506 936
6°	53.498 { a) } { b) }	52.536 1.528	25.582 587	1.904 74	902 29	30 2	21 2	—	—	54.470 1.604	26.505 718
7°	39.240 { a) } { b) }	38.444 1.268	18.623 536	1.564 66	784 31	42 1	15 —	—	—	40.050 1.335	19.422 567
8°	26.632 { a) } { b) }	26.093 891	12.732 423	1.074 56	514 20	6 2	2 —	—	—	27.173 949	13.248 443
9°	16.816 { a) } { b) }	16.446 609	7.932 254	722 38	354 16	27 6	5 2	—	—	17.195 663	8.291 272
10°	9.870 { a) } { b) }	9.659 394	4.778 188	408 18	187 9	21 1	13 —	—	—	10.088 413	4.978 197
11°-19°	10.147 { a) } { b) }	9.935 460	4.750 196	416 18	203 14	12 1	6 1	—	—	10.363 479	4.959 211
20°-∞	5 { a) } { b) }	5 —	1 —	— —	— —	— —	— —	— —	— —	5 —	1 —
non indicato	9.900 { a) } { b) }	9.758 694	5.122 342	280 16	136 9	6 —	1 —	—	—	10.044 710	5.259 351
TOTALE	904.094 { a) } { b) }	891.468 24.112	432.062 10.837	24.984 1.333	12.153 601	399 35	201 17	4	3	916.855 25.480	444.419 11.455

(\*) Cfr. la corrispondente nota a pag. 70.

TAV. 47. — Parti di nati legittimi secondo l'ordine di generazione e l'età della madre al parto. — Italia.  
Anno 1941

ETÀ DELLA MADRE AL PARTO	ORDINE DI GENERAZIONE (1)													TOTALF
	1°	2°	3°	4°	5°	6°	7°	8°	9°	10°	11°-19°	20°-∞	non indicato	
1	2	3	4	5	6	7	8	9	10	11	12	13	14	15
13 anni . . . . .	(*) 4	—	—	—	—	—	—	—	—	—	—	—	—	(*) 4
14 » . . . . .	72	—	—	—	—	—	—	—	—	—	—	—	—	72
15 » . . . . .	427	10	—	—	—	—	—	—	—	—	—	—	—	437
16 » . . . . .	1.486	72	3	—	—	—	—	—	—	—	—	—	1	1.562
17 » . . . . .	4.028	360	14	—	—	—	—	—	—	—	—	—	5	4.407
18 » . . . . .	7.901	1.258	99	8	—	—	—	—	—	—	—	—	7	9.273
19 » . . . . .	13.715	3.420	392	39	4	—	—	—	—	—	—	—	16	17.586
20 » . . . . .	19.281	6.383	1.120	133	21	—	—	—	—	—	—	—	14	26.952
21 » . . . . .	20.987	9.059	2.135	321	45	8	—	—	—	—	—	—	20	32.575
22 » . . . . .	13.741	7.550	2.333	474	80	17	2	1	—	—	—	—	13	24.211
23 » . . . . .	14.005	9.050	3.519	961	194	27	7	—	—	—	—	—	19	27.782
24 » . . . . .	15.371	11.763	5.239	1.728	394	73	13	5	—	—	—	—	19	34.605
25 » . . . . .	19.095	16.292	8.616	3.270	960	242	41	13	4	—	—	—	19	48.552
26 » . . . . .	19.393	18.866	11.228	5.088	1.711	475	105	24	9	3	—	—	14	56.916
27 » . . . . .	17.101	18.594	12.420	6.681	2.753	822	218	54	16	5	—	—	22	58.686
28 » . . . . .	14.954	18.072	13.209	7.951	3.972	1.522	408	102	24	10	2	—	18	60.244
29 » . . . . .	12.058	15.161	12.354	8.005	4.639	2.065	768	219	67	13	9	—	21	55.379
30 » . . . . .	10.054	13.421	12.068	8.812	5.763	2.966	1.190	384	102	39	9	—	22	54.830
31 » . . . . .	8.008	11.257	10.667	8.675	6.160	3.791	1.812	633	184	70	30	—	19	51.306
32 » . . . . .	6.516	9.210	9.663	8.572	6.688	4.468	2.649	1.071	375	141	63	—	19	49.435
33 » . . . . .	5.001	7.366	7.990	7.379	6.416	4.777	2.938	1.445	554	194	91	—	21	44.172
34 » . . . . .	3.957	5.766	6.773	6.540	5.826	4.830	3.372	1.849	799	309	201	—	20	40.242
35 » . . . . .	3.192	4.627	5.572	5.738	5.431	4.743	3.783	2.241	1.160	571	295	—	13	37.366
36 » . . . . .	2.581	3.549	4.610	4.861	4.794	4.582	3.655	2.528	1.419	667	486	1	17	33.750
37 » . . . . .	1.940	2.768	3.505	3.925	4.015	3.980	3.644	2.796	1.590	829	679	—	14	29.685
38 » . . . . .	1.549	2.141	2.842	3.199	3.406	3.434	3.270	2.748	1.714	1.017	885	—	13	26.218
39 » . . . . .	1.185	1.703	2.132	2.550	2.698	2.864	2.949	2.532	1.831	1.105	1.056	—	10	22.615
40 » . . . . .	895	1.233	1.640	1.982	2.198	2.364	2.565	2.330	1.721	1.129	1.150	—	11	19.218
41 » . . . . .	650	813	1.113	1.538	1.666	1.992	2.132	2.025	1.613	1.119	1.301	—	11	15.973
42 » . . . . .	400	541	748	992	1.178	1.385	1.586	1.507	1.289	913	1.113	1	11	11.664
43 » . . . . .	240	324	497	619	779	984	1.029	1.145	953	660	962	1	6	8.199
44 » . . . . .	147	171	243	372	495	580	690	647	591	464	746	1	4	5.151
45 » . . . . .	97	82	129	183	252	293	338	345	323	263	389	2	—	2.696
46 » . . . . .	34	45	60	80	123	140	190	194	135	122	213	—	2	1.338
47 » . . . . .	11	12	31	42	51	59	71	64	59	55	91	—	—	546
48 » . . . . .	10	12	8	25	17	29	38	31	34	23	44	—	—	271
49 » . . . . .	8	4	6	8	9	14	19	15	14	13	20	—	—	130
50 » . . . . .	2	5	4	4	8	9	6	11	6	6	10	—	—	71
51 » . . . . .	4	3	9	9	7	4	10	10	8	7	7	—	—	78
52 » . . . . .	1	4	—	3	2	4	3	3	6	4	4	—	—	34
53 » . . . . .	—	1	1	2	1	2	2	3	3	1	2	—	—	18
54 » . . . . .	1	2	—	1	1	1	3	1	—	1	2	—	—	13
non indicata . . . . .	166	100	101	44	35	43	39	25	22	10	9	—	57	651
TOTALE . . . . .	240.268	201.070	143.093	100.814	72.792	53.589	39.545	27.001	16.625	9.763	9.869	6	478	914.913

(\*) Da madri che ottennero, per contrarre matrimonio, dispensa dall'impedimento per l'età.  
(1) Cfr. la nota (\*) a pag. 70.

Segue Tav. 47. — Parti di nati legittimi secondo l'ordine di generazione e l'età della madre al parto. — Italia.  
Anno 1942

ETÀ DELLA MADRE AL PARTO	ORDINE DI GENERAZIONE (1)													TOTALE
	1°	2°	3°	4°	5°	6°	7°	8°	9°	10°	11°-19°	20°-∞	non indicato	
1	2	3	4	5	6	7	8	9	10	11	12	13	14	15
13 anni . . . . .	—	—	—	—	—	—	—	—	—	—	—	—	—	—
14 » . . . . .	74	—	—	—	—	—	—	—	—	—	—	—	—	1
15 » . . . . .	428	17	—	—	—	—	—	—	—	—	—	—	—	4
16 » . . . . .	1.481	89	—	—	—	—	—	—	—	—	—	—	—	13
17 » . . . . .	3.679	358	15	—	—	—	—	—	—	—	—	—	—	25
18 » . . . . .	7.395	1.196	88	3	—	—	—	—	—	—	—	—	—	53
19 » . . . . .	12.287	2.897	340	35	—	—	—	—	—	—	—	—	—	95
20 » . . . . .	18.405	5.953	988	89	9	—	—	—	—	—	—	—	—	195
21 » . . . . .	21.725	9.452	2.260	314	59	7	—	—	—	—	—	—	—	292
22 » . . . . .	22.365	11.889	3.650	712	83	19	1	—	—	—	—	—	—	327
23 » . . . . .	13.004	8.657	3.441	861	186	25	9	2	—	—	—	—	—	232
24 » . . . . .	12.353	9.827	4.694	1.559	353	83	16	5	—	—	—	—	—	249
25 » . . . . .	13.028	11.794	6.487	2.615	745	208	42	3	4	1	—	—	—	337
26 » . . . . .	15.051	15.388	9.626	4.423	1.591	442	91	32	11	3	—	—	—	450
27 » . . . . .	14.945	17.520	11.973	6.285	2.627	798	208	61	12	5	4	—	—	557
28 » . . . . .	12.926	16.401	12.534	7.661	3.812	1.371	406	112	36	8	2	—	—	592
29 » . . . . .	11.439	15.453	12.744	8.798	4.862	2.195	742	224	56	18	9	—	—	552
30 » . . . . .	9.002	13.167	11.880	8.567	5.306	2.778	1.144	320	101	35	19	—	—	529
31 » . . . . .	7.319	11.319	11.319	8.864	6.295	3.562	1.660	638	194	56	26	—	—	550
32 » . . . . .	6.080	9.440	9.928	8.550	6.648	4.261	2.305	1.001	348	107	43	—	—	493
33 » . . . . .	4.918	7.756	8.732	7.962	6.763	4.984	3.044	1.504	580	199	119	—	—	528
34 » . . . . .	3.808	6.213	7.172	6.909	5.982	4.904	3.342	1.824	821	322	173	—	—	437
35 » . . . . .	3.105	5.008	5.726	5.900	5.506	4.788	3.716	2.174	1.067	474	276	—	—	424
36 » . . . . .	2.573	3.896	4.672	5.107	4.960	4.525	3.676	2.491	1.462	647	452	—	—	400
37 » . . . . .	2.074	3.023	3.899	4.349	4.408	4.164	3.723	2.831	1.705	873	685	—	—	339
38 » . . . . .	1.564	2.220	2.992	3.285	3.630	3.519	3.372	2.681	1.788	994	900	—	—	316
39 » . . . . .	1.179	1.679	2.288	2.659	2.892	3.118	3.050	2.450	1.829	1.137	1.145	—	—	279
40 » . . . . .	955	1.316	1.618	2.061	2.322	2.393	2.591	2.312	1.747	1.098	1.239	1	—	201
41 » . . . . .	685	842	1.166	1.470	1.747	1.809	1.964	1.932	1.580	1.122	1.252	—	—	181
42 » . . . . .	422	578	817	1.144	1.249	1.438	1.645	1.581	1.287	977	1.226	—	—	149
43 » . . . . .	276	336	503	643	741	831	1.090	1.015	903	730	1.001	—	—	89
44 » . . . . .	149	154	276	348	485	568	662	719	629	523	707	2	—	76
45 » . . . . .	74	92	127	176	249	331	326	353	314	298	402	2	—	32
46 » . . . . .	38	45	53	86	112	145	168	178	156	139	237	—	—	7
47 » . . . . .	20	17	23	30	36	54	76	64	64	43	101	—	—	5
48 » . . . . .	19	9	13	28	19	24	23	16	26	18	51	—	—	1
49 » . . . . .	5	5	8	12	11	12	16	19	17	9	21	—	—	5
50 » . . . . .	1	5	5	—	7	5	5	10	5	4	4	—	—	1
51 » . . . . .	—	1	2	1	7	5	9	6	5	3	6	—	—	—
52 » . . . . .	—	3	3	3	4	2	7	6	8	4	8	—	—	5
53 » . . . . .	—	3	2	3	3	2	4	4	7	5	2	—	—	1
54 » . . . . .	—	—	—	—	—	1	—	—	1	—	1	—	—	—
non indicata . . . . .	663	425	329	225	190	127	107	64	53	18	36	—	—	878
TOTALE . . . . .	225.514	194.443	142.393	101.737	73.899	53.498	39.240	26.632	16.816	9.870	10.147	5	9.900	904.094

(1) Cfr. la nota (\*) a pag. 70.

TAV. 48. — Nati legittimi secondo l'ordine di  
a) nati - b) di  
An

ORDINE DI GENERAZIONE (1)	ETÀ DELLA M A													
	13 anni		14		meno di 15		15		16		17		18	
	MF	F	MF	F	MF	F	MF	F	MF	F	MF	F	MF	F
1	2	3	4	5	6	7	8	9	10	11	12	13	14	15
<b>A) DA PARTI SEM</b>														
1° a	4	2	72	34	76	36	432	209	1.490	729	4.045	1.947	7.944	3.866
1° b	1	1	2	2	3	3	13	7	52	25	128	64	227	93
2° a	—	—	—	—	—	—	10	6	72	33	364	182	1.267	637
2° b	—	—	—	—	—	—	—	—	2	1	8	3	32	16
3° a	—	—	—	—	—	—	—	—	3	2	14	8	99	47
3° b	—	—	—	—	—	—	—	—	—	—	—	—	5	1
4° a	—	—	—	—	—	—	—	—	—	—	—	—	8	4
4° b	—	—	—	—	—	—	—	—	—	—	—	—	1	—
5° a	—	—	—	—	—	—	—	—	—	—	—	—	—	—
5° b	—	—	—	—	—	—	—	—	—	—	—	—	—	—
6° a	—	—	—	—	—	—	—	—	—	—	—	—	—	—
6° b	—	—	—	—	—	—	—	—	—	—	—	—	—	—
7° a	—	—	—	—	—	—	—	—	—	—	—	—	—	—
7° b	—	—	—	—	—	—	—	—	—	—	—	—	—	—
8° a	—	—	—	—	—	—	—	—	—	—	—	—	—	—
8° b	—	—	—	—	—	—	—	—	—	—	—	—	—	—
9° a	—	—	—	—	—	—	—	—	—	—	—	—	—	—
9° b	—	—	—	—	—	—	—	—	—	—	—	—	—	—
10° a	—	—	4	—	—	—	—	—	—	—	—	—	—	—
10° b	—	—	—	—	—	—	—	—	—	—	—	—	—	—
11°-19° a	—	—	—	—	—	—	—	—	—	—	—	—	—	—
11°-19° b	—	—	—	—	—	—	—	—	—	—	—	—	—	—
20°-60 a	—	—	—	—	—	—	—	—	—	—	—	—	—	—
20°-60 b	—	—	—	—	—	—	—	—	—	—	—	—	—	—
non indicato a	—	—	—	—	—	—	—	—	1	—	5	3	7	3
non indicato b	—	—	—	—	—	—	—	—	—	—	1	—	1	1
TOTALE a	4	2	72	34	76	36	442	215	1.566	764	4.428	2.140	9.325	4.557
TOTALE b	1	1	2	2	3	3	13	7	54	26	137	67	266	111
<b>B) DA PARTI SEM</b>														
1° a	4	2	72	34	76	36	423	207	1.482	728	4.011	1.929	7.858	3.813
1° b	1	1	2	2	3	3	13	7	52	25	126	62	223	89
2° a	—	—	—	—	—	—	10	6	72	33	356	179	1.249	629
2° b	—	—	—	—	—	—	—	—	2	1	8	3	28	15
3° a	—	—	—	—	—	—	—	—	3	2	14	8	99	47
3° b	—	—	—	—	—	—	—	—	—	—	—	—	5	1
4° a	—	—	—	—	—	—	—	—	—	—	—	—	8	4
4° b	—	—	—	—	—	—	—	—	—	—	—	—	1	—
5° a	—	—	—	—	—	—	—	—	—	—	—	—	—	—
5° b	—	—	—	—	—	—	—	—	—	—	—	—	—	—
6° a	—	—	—	—	—	—	—	—	—	—	—	—	—	—
6° b	—	—	—	—	—	—	—	—	—	—	—	—	—	—
7° a	—	—	—	—	—	—	—	—	—	—	—	—	—	—
7° b	—	—	—	—	—	—	—	—	—	—	—	—	—	—
8° a	—	—	—	—	—	—	—	—	—	—	—	—	—	—
8° b	—	—	—	—	—	—	—	—	—	—	—	—	—	—
9° a	—	—	—	—	—	—	—	—	—	—	—	—	—	—
9° b	—	—	—	—	—	—	—	—	—	—	—	—	—	—
10° a	—	—	—	—	—	—	—	—	—	—	—	—	—	—
10° b	—	—	—	—	—	—	—	—	—	—	—	—	—	—
11°-19° a	—	—	—	—	—	—	—	—	—	—	—	—	—	—
11°-19° b	—	—	—	—	—	—	—	—	—	—	—	—	—	—
20°-60 a	—	—	—	—	—	—	—	—	—	—	—	—	—	—
20°-60 b	—	—	—	—	—	—	—	—	—	—	—	—	—	—
non indicato a	—	—	—	—	—	—	—	—	1	—	5	3	7	3
non indicato b	—	—	—	—	—	—	—	—	—	—	1	—	1	1
TOTALE a	4	2	72	34	76	36	433	213	1.558	763	4.386	2.119	9.221	4.496
TOTALE b	1	1	2	2	3	3	13	7	54	26	135	65	258	106

(1) Cfr. la nota (\*) a pag. 70.

generazione, l'età della madre al parto, il sesso e la vitalità. — Italia.  
cui nati morti  
no 1941

DRE AL PARTO																ORDINE DI GENERA- ZIONE (1)
19		20		15-20		21		22		23		24		21-24		
MF	F	MF	F	MF	F	MF	F	MF	F	MF	F	MF	F	MF	F	
16	17	18	19	20	21	22	23	24	25	26	27	28	29	30	31	
<b>PLICI E MULTIPLI</b>																
13.807	6.675	19.416	9.466	47.134	22.892	21.161	10.212	13.862	6.716	14.116	6.875	15.502	7.495	64.641	31.298	a) 1°
417	190	530	250	1.367	629	514	220	389	202	362	179	399	182	1.664	783	b) 1°
3.451	1.620	6.422	3.081	11.586	5.559	9.123	4.466	7.595	3.711	9.123	4.527	11.865	5.660	37.706	18.364	a) 2°
70	31	124	65	236	116	168	64	134	69	154	72	238	110	694	315	b) 2°
395	191	1.130	544	1.641	792	2.149	1.045	2.354	1.121	3.549	1.702	5.286	2.547	13.338	6.415	a) 3°
6	2	25	12	36	15	41	16	44	22	69	27	97	47	251	112	b) 3°
39	21	137	58	184	83	325	164	476	208	971	469	1.748	854	3.520	1.695	a) 4°
4	3	4	1	9	4	9	5	14	6	19	6	39	16	81	33	b) 4°
4	1	21	11	25	12	46	26	82	32	197	104	398	195	723	357	a) 5°
						2	1	4	3	8	7	15	7	27	18	b) 5°
						8	4	18	12	27	12	74	34	127	62	a) 6°
								1		1		2		4		b) 6°
								2	1	7	4	13	6	22	11	a) 7°
								1				6	2	7	2	a) 8°
																b) 8°
																a) 9°
																b) 9°
																a) 10°
																b) 10°
																a) 11°-19°
																b) 11°-19°
																a) 20°-∞
																b) 20°-∞
16	6	14	4	43	16	20	13	13	6	19	9	19	5	71	33	a) non indicato
3	2	2	1	7	4	1	1	3	2	2	1	2	1	8	5	b) non indicato
<b>17.712</b>	<b>8.514</b>	<b>27.140</b>	<b>13.164</b>	<b>60.613</b>	<b>29.354</b>	<b>32.832</b>	<b>15.930</b>	<b>24.403</b>	<b>11.807</b>	<b>28.009</b>	<b>13.702</b>	<b>34.911</b>	<b>16.798</b>	<b>120.155</b>	<b>58.237</b>	a) TOTALE
500	228	685	329	1.655	768	735	397	589	304	615	292	790	363	2.729	1.266	b) TOTALE
<b>SEMPLICI</b>																
13.624	6.588	19.147	9.344	46.545	22.609	20.814	10.047	13.620	6.601	13.894	6.767	15.240	7.374	63.568	30.789	a) 1°
398	181	493	238	1.305	602	498	212	360	193	340	171	378	175	1.576	751	b) 1°
3.389	1.588	6.344	3.041	11.420	5.476	8.995	4.405	7.505	3.659	8.979	4.452	11.663	5.551	37.142	18.067	a) 2°
60	29	119	63	217	111	150	58	127	65	146	69	217	98	640	290	b) 2°
389	188	1.110	531	1.615	776	2.121	1.025	2.312	1.101	3.489	1.676	5.192	2.497	13.114	6.299	a) 3°
6	2	22	9	33	12	39	15	43	22	66	26	95	47	243	110	b) 3°
39	21	129	53	176	78	317	157	472	204	951	459	1.709	832	3.449	1.652	a) 4°
4	3	4	1	9	4	9	5	14	6	19	6	38	16	80	33	b) 4°
4	1	21	11	25	12	44	24	78	31	191	103	390	192	703	350	a) 5°
						2	1	4	3	8	7	13	7	27	18	b) 5°
						8	4	16	11	27	12	72	32	123	59	a) 6°
								1		1		2		4		b) 6°
								2	1	7	4	13	6	22	11	a) 7°
								1				4	2	5	2	a) 8°
																b) 8°
																a) 9°
																b) 9°
																a) 10°
																b) 10°
																a) 11°-19°
																b) 11°-19°
																a) 20°-∞
																b) 20°-∞
16	6	14	4	43	16	20	13	13	6	19	9	19	5	71	33	a) non indicato
3	2	2	1	7	4	1	1	3	2	2	1	2	1	8	5	b) non indicato
<b>17.461</b>	<b>8.392</b>	<b>26.765</b>	<b>12.984</b>	<b>59.824</b>	<b>28.967</b>	<b>32.319</b>	<b>15.675</b>	<b>24.019</b>	<b>11.614</b>	<b>27.557</b>	<b>13.482</b>	<b>34.302</b>	<b>16.491</b>	<b>118.197</b>	<b>57.262</b>	a) TOTALE
471	217	640	312	1.571	733	699	392	552	291	582	280	745	344	2.578	1.207	b) TOTALE

Segue Tav. 48. — Nati legittimi secondo l'ordine di  
a) nati - b) di  
Segue An

ORDINE DI GENERAZIONE (1)	ETÀ DELLA M A															
	25 anni		26		27		28		29		25-29		30		31	
	MF	F	MF	F	MF	F	MF	F	MF	F	MF	F	MF	F	MF	F
1	2	3	4	5	6	7	8	9	10	11	12	13	14	15	16	17
A) DA PARTI SEM																
1° { a . . . . .	19.286	9.310	19.588	9.341	17.282	8.450	15.123	7.323	12.203	5.941	83.482	40.365	10.189	4.867	8.114	3.862
{ b . . . . .	573	264	627	255	593	265	592	257	450	196	2.835	1.237	425	196	357	160
2° { a . . . . .	16.428	8.057	19.065	9.114	18.804	9.124	18.291	8.955	15.333	7.385	87.921	42.635	13.585	6.618	11.394	5.480
{ b . . . . .	305	146	358	160	359	152	336	146	335	158	1.693	762	268	116	233	113
3° { a . . . . .	8.713	4.096	11.370	5.524	12.575	6.063	13.384	6.430	12.546	6.045	58.588	28.158	12.237	5.958	10.834	5.290
{ b . . . . .	164	68	235	107	261	109	274	124	270	129	1.204	533	240	108	242	111
4° { a . . . . .	3.297	1.635	5.151	2.471	6.764	3.325	8.054	3.924	8.117	3.983	31.383	15.338	8.947	4.350	8.803	4.328
{ b . . . . .	73	28	114	59	143	73	154	63	194	87	678	310	195	88	212	92
5° { a . . . . .	973	483	1.741	850	2.789	1.356	4.035	1.953	4.713	2.300	14.251	6.942	5.851	2.786	6.252	3.096
{ b . . . . .	13	6	36	16	55	21	90	38	110	46	304	127	143	66	160	73
6° { a . . . . .	246	119	480	236	834	400	1.541	766	2.105	1.046	5.206	2.567	3.024	1.467	3.864	1.873
{ b . . . . .	6	2	9	6	30	13	31	11	49	25	125	57	85	34	91	40
7° { a . . . . .	41	22	107	47	224	114	420	225	785	391	1.577	799	1.207	531	1.848	934
{ b . . . . .	2	—	2	1	7	2	12	9	17	6	40	18	23	10	46	27
8° { a . . . . .	14	4	25	11	58	32	104	56	223	103	424	206	391	197	644	297
{ b . . . . .	1	—	—	—	2	1	6	1	8	3	17	5	6	3	23	9
9° { a . . . . .	4	3	9	6	16	6	24	9	67	31	120	55	104	50	189	90
{ b . . . . .	—	—	—	—	1	—	1	—	3	1	5	1	1	1	7	2
10° { a . . . . .	—	—	3	2	5	3	11	4	14	9	33	18	40	17	72	38
{ b . . . . .	—	—	1	—	1	—	1	—	2	—	5	4	2	—	2	1
11°-19° { a . . . . .	—	—	—	—	—	—	—	—	—	—	—	—	—	—	—	—
{ b . . . . .	—	—	—	—	—	—	—	—	—	—	—	—	—	—	—	—
20°-60 { a . . . . .	—	—	—	—	—	—	—	—	—	—	—	—	—	—	—	—
{ b . . . . .	—	—	—	—	—	—	—	—	—	—	—	—	—	—	—	—
non indicato { a . . . . .	19	10	14	9	22	11	18	5	21	11	94	46	22	9	19	9
{ b . . . . .	3	2	1	1	1	1	2	1	1	—	8	5	3	2	1	—
TOTALE { a . . . . .	49.021	23.739	57.553	27.611	59.373	28.884	61.007	29.651	56.136	27.248	283.090	137.133	55.608	26.853	52.063	25.314
{ b . . . . .	1.140	516	1.383	605	1.453	638	1.499	651	1.439	649	6.914	3.059	1.392	624	1.375	629
B) DA PARTI																
1° { a . . . . .	18.904	9.121	19.198	9.143	16.921	8.274	14.785	7.166	11.914	5.809	81.722	39.513	9.919	4.732	7.903	3.766
{ b . . . . .	541	246	584	235	558	247	554	246	427	188	2.664	1.162	398	183	537	146
2° { a . . . . .	16.157	7.934	18.667	8.937	18.386	8.913	17.856	8.730	14.989	7.224	86.055	41.738	13.258	6.462	11.123	5.352
{ b . . . . .	288	136	329	144	339	142	317	137	314	145	1.587	704	254	112	218	107
3° { a . . . . .	8.520	4.008	11.087	5.390	12.266	5.916	13.036	6.258	12.163	5.846	57.072	27.418	11.900	5.787	10.504	5.136
{ b . . . . .	159	63	225	102	249	107	257	115	249	114	1.139	501	226	102	223	102
4° { a . . . . .	3.243	1.612	5.027	2.406	6.599	3.224	7.850	3.832	7.893	3.878	30.612	14.952	8.679	4.226	8.547	4.206
{ b . . . . .	72	28	105	53	133	67	150	62	177	81	637	291	186	86	205	87
5° { a . . . . .	947	470	1.681	814	2.718	1.312	3.911	1.902	4.565	2.219	13.822	6.717	5.678	2.692	6.069	3.002
{ b . . . . .	13	6	34	16	49	19	87	37	104	42	287	120	134	61	143	64
6° { a . . . . .	238	114	470	231	810	387	1.504	750	2.025	1.008	5.047	2.490	2.908	1.407	3.720	1.807
{ b . . . . .	6	2	9	6	28	13	30	11	44	24	117	56	83	33	86	39
7° { a . . . . .	41	22	103	44	212	109	396	211	751	375	1.503	761	1.174	516	1.776	898
{ b . . . . .	2	—	2	1	7	2	12	9	15	6	38	18	21	10	41	24
8° { a . . . . .	12	4	23	10	51	28	100	55	215	98	401	195	377	190	623	286
{ b . . . . .	1	—	—	—	2	1	6	1	8	3	17	5	6	3	23	9
9° { a . . . . .	4	3	9	6	16	6	24	9	67	31	120	55	100	50	179	81
{ b . . . . .	—	—	—	—	1	—	1	—	3	1	5	1	1	1	7	2
10° { a . . . . .	—	—	3	2	5	3	9	4	12	7	29	16	38	17	68	37
{ b . . . . .	—	—	1	—	1	—	1	—	1	—	4	3	2	—	2	1
11°-19° { a . . . . .	—	—	—	—	—	—	—	—	—	—	—	—	—	—	—	—
{ b . . . . .	—	—	—	—	—	—	—	—	—	—	—	—	—	—	—	—
20°-60 { a . . . . .	—	—	—	—	—	—	—	—	—	—	—	—	—	—	—	—
{ b . . . . .	—	—	—	—	—	—	—	—	—	—	—	—	—	—	—	—
non indicato { a . . . . .	19	10	14	9	22	11	18	5	21	11	94	46	22	9	19	9
{ b . . . . .	3	2	1	1	1	1	2	1	1	—	8	5	3	2	1	—
TOTALE { a . . . . .	48.085	23.298	56.282	26.992	58.006	28.183	59.491	28.923	54.624	26.509	276.488	133.905	54.060	26.089	50.561	24.597
{ b . . . . .	1.085	483	1.290	558	1.368	600	1.417	620	1.343	605	6.503	2.866	1.315	593	1.287	582

(1) Cfr. la nota (\*) a pag. 70.



Segue Tav. 48. — Nati legittimi secondo l'ordine di  
a) nati - b) di  
Segue An

ORDINE DI GENERAZIONE (1)	ETÀ DELLA MA																	
	40 anni		41		42		43		44		40-44		45		46		47	
	MF	F	MF	F	MF	F	MF	F	MF	F	MF	F	MF	F	MF	F	MF	F
1	2	3	4	5	6	7	8	9	10	11	12	13	14	15	16	17	18	19
A) DA PARTI SEM																		
1° {a . . . . .	904	430	659	317	408	190	240	119	148	67	2.359	1.123	97	50	35	18	13	5
1° {b . . . . .	74	35	60	22	38	18	23	13	17	7	212	95	10	7	2	—	2	—
2° {a . . . . .	1.252	608	821	397	546	284	325	140	172	78	3.116	1.507	83	48	45	21	12	3
2° {b . . . . .	52	22	35	19	25	9	17	10	10	5	139	65	6	3	4	1	—	—
3° {a . . . . .	1.665	823	1.129	582	752	364	505	249	245	126	4.296	2.144	129	67	60	25	31	18
3° {b . . . . .	63	28	52	25	35	17	29	13	21	9	200	92	4	1	1	1	2	—
4° {a . . . . .	2.026	958	1.557	764	1.004	491	625	314	372	182	5.584	2.709	185	90	81	35	43	15
4° {b . . . . .	90	33	49	25	52	22	27	10	20	7	238	97	15	4	7	—	3	1
5° {a . . . . .	2.236	1.118	1.694	824	1.192	575	789	382	498	251	6.409	3.150	256	115	123	65	52	16
5° {b . . . . .	87	38	89	39	49	22	51	23	36	18	312	140	24	14	9	4	5	1
6° {a . . . . .	2.419	1.168	2.022	1.026	1.401	682	1.001	488	587	306	7.430	3.670	298	141	142	63	59	26
6° {b . . . . .	82	36	72	32	61	25	51	18	31	10	297	121	17	8	12	7	5	5
7° {a . . . . .	2.607	1.288	2.173	1.052	1.610	772	1.042	543	699	359	8.131	4.014	340	163	192	98	72	38
7° {b . . . . .	73	35	82	35	67	37	44	22	33	16	299	145	23	7	13	8	1	—
8° {a . . . . .	2.379	1.125	2.065	997	1.531	721	1.160	562	648	320	7.783	3.725	350	175	195	100	64	35
8° {b . . . . .	83	40	93	43	83	37	43	17	46	18	348	155	18	9	11	8	9	2
9° {a . . . . .	1.754	899	1.649	810	1.307	670	966	486	595	268	6.271	3.133	324	149	135	64	59	30
9° {b . . . . .	62	28	53	24	62	24	45	19	37	15	259	110	8	5	3	1	3	2
10° {a . . . . .	1.161	570	1.140	554	933	449	667	345	466	210	4.367	2.128	264	126	125	52	55	25
10° {b . . . . .	45	20	49	14	35	19	31	17	18	8	178	78	16	8	8	3	2	1
11°-19° {a . . . . .	1.182	581	1.327	635	1.135	582	982	455	754	366	5.380	2.619	393	191	216	101	91	40
11°-19° {b . . . . .	52	20	54	28	46	21	43	16	41	19	236	104	21	9	14	6	6	2
20°-ω {a . . . . .	—	—	—	—	1	—	1	1	1	—	3	1	2	—	—	—	—	—
20°-ω {b . . . . .	—	—	—	—	—	—	—	—	—	—	—	—	—	—	—	—	—	—
non indicato {a . . . . .	11	4	11	4	11	3	6	3	4	2	43	16	—	—	2	1	—	—
non indicato {b . . . . .	—	—	2	—	1	1	—	—	1	—	4	1	—	—	—	—	—	—
TOTALE {a . . . . .	19.596	9.572	16.247	7.962	11.831	5.783	8.309	4.087	5.189	2.535	61.172	29.939	2.721	1.315	1.351	643	551	251
TOTALE {b . . . . .	763	335	690	306	554	252	404	178	311	132	2.722	1.203	162	75	84	39	38	14
B) DA PARTI																		
1° {a . . . . .	886	421	641	305	392	184	240	119	146	67	2.305	1.096	97	50	33	17	9	2
1° {b . . . . .	72	35	60	22	36	18	23	13	17	7	208	95	10	7	2	—	2	—
2° {a . . . . .	1.214	589	806	388	536	277	323	140	170	76	3.049	1.470	81	48	45	21	12	3
2° {b . . . . .	50	22	35	19	25	9	17	10	10	5	137	65	4	3	4	1	—	—
3° {a . . . . .	1.615	800	1.099	571	744	359	490	240	241	126	4.189	2.096	129	67	60	25	31	18
3° {b . . . . .	58	24	52	25	33	16	26	11	19	9	188	85	4	1	1	1	2	—
4° {a . . . . .	1.938	912	1.519	740	980	484	613	306	372	182	5.422	2.624	181	88	79	34	41	15
4° {b . . . . .	82	29	45	21	52	22	27	10	20	7	226	89	13	4	7	—	2	1
5° {a . . . . .	2.161	1.080	1.638	795	1.164	567	769	370	492	247	6.224	3.059	248	114	123	65	50	16
5° {b . . . . .	83	36	85	38	49	22	48	22	36	18	301	136	24	14	9	4	5	1
6° {a . . . . .	2.310	1.122	1.962	989	1.369	659	967	469	573	299	7.181	3.538	289	137	138	61	59	26
6° {b . . . . .	77	33	65	26	60	24	51	18	30	10	283	111	17	8	12	7	5	5
7° {a . . . . .	2.523	1.244	2.091	1.015	1.563	748	1.016	531	681	352	7.874	3.890	336	159	188	98	70	38
7° {b . . . . .	71	34	80	33	64	34	43	21	32	15	290	137	23	7	12	8	1	—
8° {a . . . . .	2.281	1.077	1.985	966	1.484	685	1.130	548	646	318	7.526	3.594	340	172	193	98	64	35
8° {b . . . . .	80	37	89	43	77	32	42	17	46	18	334	147	17	9	11	8	9	2
9° {a . . . . .	1.688	865	1.577	758	1.271	647	940	476	587	263	6.063	3.009	322	149	135	64	59	30
9° {b . . . . .	61	28	52	24	57	22	43	18	37	15	250	107	8	5	3	1	3	2
10° {a . . . . .	1.097	537	1.098	533	893	428	653	336	462	207	4.203	2.041	262	124	119	52	55	25
10° {b . . . . .	42	17	47	14	33	18	29	15	18	8	169	72	16	8	8	3	2	1
11°-19° {a . . . . .	1.118	550	1.275	610	1.092	559	942	432	738	356	5.165	2.507	385	188	210	98	91	40
11°-19° {b . . . . .	47	19	52	28	42	18	41	14	41	19	223	98	21	9	14	6	6	2
20°-ω {a . . . . .	—	—	—	—	1	—	1	1	1	—	3	1	2	—	—	—	—	—
20°-ω {b . . . . .	—	—	—	—	—	—	—	—	—	—	—	—	—	—	—	—	—	—
non indicato {a . . . . .	11	4	11	4	11	3	6	3	4	2	43	16	—	—	2	1	—	—
non indicato {b . . . . .	—	—	2	—	1	1	—	—	1	—	4	1	—	—	—	—	—	—
TOTALE {a . . . . .	18.842	9.201	15.702	7.674	11.500	5.600	8.090	3.971	5.113	2.495	59.247	28.941	2.672	1.296	1.325	634	541	248
TOTALE {b . . . . .	723	314	664	293	529	236	390	169	307	131	2.613	1.143	157	75	83	39	37	14

(1) Cfr. la nota (\*) a pag. 70.

generazione, l'età della madre al parto, il sesso e la vitalità. — Italia.

cui nati morti.

no 1941

DRE AL PARTO

																				IN COMPLESSO		ORDINE DI GENERAZIONE (1)	
48		49		45-49		50		51		52		53		54		50-54		non indicata		MF	F		42
MF	F	MF	F	MF	F	MF	F	MF	F	MF	F	MF	F	MF	F	MF	F	MF	F	MF	F		
20	21	22	23	24	25	26	27	28	29	30	31	32	33	34	35	36	37	38	39	40	41		

PLICI E MULTIPLI

11	6	8	3	164	82	2	1	4	2	1	1			1	1	8	5	167	75	242.646	117.231	a)	1°	
1	1	2		17	8			1	1					1	1	2	2	12	3	8.338	3.746	b)		
12	2	4	1	156	75	5	2	3	1	4	2	1		2	1	15	6	101	53	203.275	98.692	a)	2°	
1				11	4							1				1		5	3	4.318	1.941	b)		
8	6	6	2	234	118	4	3	9	3							14	6	101	45	145.101	70.075	a)	3°	
		2	1	9	3			1								1		6	2	3.399	1.495	b)		
25	10	8	4	342	154	4	1	9	3	3		2		1		19	4	44	23	102.385	49.939	a)	4°	
1				26	5					1		1				2		1		2.714	1.173	b)		
17	8	9	4	457	208	8	4	7	5	2		1		1		19	9	35	20	74.079	36.033	a)	5°	
1		1		40	19			1	1							1	1			2.157	986	b)		
29	19	14	6	542	255	9	5	4	2	4	2	2		1	1	20	10	46	20	54.621	26.599	a)	6°	
3		2		39	20															1.690	767	b)		
38	21	20	9	662	329	6	3	10	4	3	1	2		3	1	24	9	39	21	40.286	19.801	a)	7°	
4				41	15	1		2	1							3	1	2		1.226	556	b)		
31	12	15	9	655	331	12	4	10	5	3	1	3	2	1		29	12	25	12	27.549	13.308	a)	8°	
1				39	19											946				426		b)		
34	14	14	6	566	263	6	3	9	4	6	1	3	1			24	9	23	11	16.984	8.305	a)	9°	
2		2	1	18	9	1	1	1		1						3	1	2		615	272	b)		
24	12	13	8	481	223	6	3	7	1	4	3	1		1		19	7	10	6	9.961	4.823	a)	10°	
2	1			28	13															390	169	b)		
45	22	20	11	765	365	10	6	7	4	4	2	2	1	2	2	25	15	9	5	10.090	4.912	a)	11°-19°	
3	2	1	1	45	20			3	2							3	2			448	211	b)		
				2																	6	2	a)	20°-∞
				2	1																		b)	
																					58	24	a)	non indicato
																					14	7	b)	
<b>274</b>	<b>132</b>	<b>131</b>	<b>63</b>	<b>5.028</b>	<b>2.404</b>	<b>72</b>	<b>35</b>	<b>79</b>	<b>34</b>	<b>34</b>	<b>13</b>	<b>18</b>	<b>4</b>	<b>13</b>	<b>6</b>	<b>216</b>	<b>92</b>	<b>658</b>	<b>315</b>	<b>927.466</b>	<b>449.931</b>	a)	TOTALE	
19	4	10	3	133	135	2	1	9	5	2		2		1	1	16	7	42	15	26.302	11.773	b)		

SEMPlici

9	4	8	3	156	76	2	1	4	2	1	1			1	1	8	5	165	74	237.899	114.952	a)	1°	
		2		16	7			1	1					1	1	2	2	12	3	7.900	3.556	b)		
12	2	4	1	154	75	5	2	3	1	4	2	1		2	1	15	6	99	51	198.886	96.559	a)	2°	
1				9	4							1				1		4	2	4.037	1.823	b)		
8	6	6	2	234	118	4	3	9	3			1				14	6	101	45	141.106	68.142	a)	3°	
		2	1	9	3			1								1		6	2	3.194	1.398	b)		
25	10	8	4	334	151	4	1	9	3	3		2		1		19	4	44	23	99.258	48.393	a)	4°	
1				23	5					1		1				2		1		2.579	1.112	b)		
17	8	9	4	447	207	8	4	7	5	2		1		1		19	9	35	20	71.529	34.774	a)	5°	
1		1		40	19			1	1							1	1			2.013	924	b)		
29	19	14	6	529	249	9	5	4	2	4	2	2		1	1	20	10	40	16	52.572	25.581	a)	6°	
3		2		39	20															1.579	710	b)		
38	21	18	7	650	323	6	3	10	4	3	1	2		3	1	24	9	39	21	38.809	19.047	a)	7°	
4				40	15	1		2	1							3	1	2		1.170	525	b)		
31	12	15	9	643	326	10	3	10	5	3	1	3	2	1		27	11	25	12	26.461	12.727	a)	8°	
1				38	19															901	405	b)		
34	14	14	6	564	263	6	3	7	3	6	1	3	1			22	8	21	9	16.272	7.897	a)	9°	
2		2	1	18	9	1	1	1		1						3	1	2		578	257	b)		
22	12	13	8	471	221	6	3	7	1	4	3	1		1		19	7	10	6	9.567	4.644	a)	10°	
2	1			28	13															372	161	b)		
43	22	20	11	749	359	10	6	7	4	4	2	2	1	2	2	25	15	9	5	9.655	4.701	a)	11°-19°	
3	2	1	1	45	20			3	2							3	2			425	203	b)		
				2																	6	2	a)	20°-∞
																							b)	
				2	1																56	24	a)	non indicato
																					14	7	b)	
<b>268</b>	<b>130</b>	<b>129</b>	<b>61</b>	<b>4.935</b>	<b>2.369</b>	<b>70</b>	<b>34</b>	<b>77</b>	<b>33</b>	<b>34</b>	<b>13</b>	<b>18</b>	<b>4</b>	<b>13</b>	<b>6</b>	<b>212</b>	<b>90</b>	<b>644</b>	<b>306</b>	<b>902.494</b>	<b>437.629</b>	a)	TOTALE	
18	3	10	3	305	134	2	1	9	5	2		2		1	1	16	7	41	14	24.809	11.105	b)		

Segue Tav. 48. — Nati legittimi secondo l'ordine di  
a) nati - b) di  
Segue An

ORDINE DI GENERAZIONE (1)	ETÀ DELLA MA													
	13 anni		14		meno di 15		15		16		17		18	
	MF	F	MF	F	MF	F	MF	F	MF	F	MF	F	MF	F
1	2	3	4	5	6	7	8	9	10	11	12	13	14	15
	C) DA PARTI													
1° } a							6	2	8	1	34	18	86	53
1° } b											2	2	4	4
2° } a											8	3	18	8
2° } b													4	1
3° } a														
3° } b														
4° } a														
4° } b														
5° } a														
5° } b														
6° } a														
6° } b														
7° } a														
7° } b														
8° } a														
8° } b														
9° } a														
9° } b														
10° } a														
10° } b														
11°-19° } a														
11°-19° } b														
20°-60 } a														
20°-60 } b														
non } a														
indicato } b														
TOTALE } a							6	2	8	1	42	21	104	61
TOTALE } b											2	2	8	5
	D) DA PARTI													
1° } a							3							
1° } b														
2° } a														
2° } b														
3° } a														
3° } b														
4° } a														
4° } b														
5° } a														
5° } b														
6° } a														
6° } b														
7° } a														
7° } b														
8° } a														
8° } b														
9° } a														
9° } b														
10° } a														
10° } b														
11°-19° } a														
11°-19° } b														
20°-60 } a														
20°-60 } b														
non } a														
indicato } b														
TOTALE } a							3							
TOTALE } b														

(1) Cfr. la nota (\*) a pag. 70.

generazione, l'età della madre al parto, il sesso e la vitalità. — Italia.

cui nati morti.

no 1941

DRE AL PARTO

19		20		15-20		21		22		23		24		21-24		ORDINE DI GENERAZIONE (1)
MF	F	MF	F	MF	F	MF	F	MF	F	MF	F	MF	F	MF	F	
16	17	18	19	20	21	22	23	24	25	26	27	28	29	30	31	

DOPPI

180	84	266	122	580	280	344	162	242	115	222	108	262	121	1.070	506	a) 1°
19	9	37	12	62	27	15	7	29	9	22	8	21	7	87	31	b) 1°
62	32	78	40	166	83	128	61	90	52	138	73	196	105	552	291	a) 2°
10	2	5	2	19	5	18	6	7	4	8	3	20	12	53	25	b) 2°
6	3	20	13	26	16	28	20	42	20	60	26	94	50	224	116	a) 3°
		3	3	3	3	2	1	1		3	1	2	2	8	2	b) 3°
		8	5	8	5	8	7	4	4	20	10	36	22	68	43	a) 4°
												1		1		b) 4°
						2	2	4	1	6	1	8	3	20	7	a) 5°
																b) 5°
								2	1			2	2	4	3	a) 6°
																b) 6°
																a) 7°
																b) 7°
												2		2		a) 8°
																b) 8°
																a) 9°
																b) 9°
																a) 10°
																b) 10°
																a) 11°-19°
																b) 11°-19°
																a) 20°-∞
																b) 20°-∞
																a) non indicato
																b) non indicato
248	119	372	180	780	384	510	252	384	193	446	218	600	303	1.940	966	a) TOTALE
29	11	45	17	84	35	35	14	37	13	33	12	44	19	149	58	b) TOTALE

TRIPLI E QUADRUPLI

3	3	3		9	3	3	3							3	3	a) 1°
						1	1							1	1	b) 1°
										6	2	6	4	12	6	a) 2°
												1		1		b) 2°
																a) 3°
																b) 3°
												3		3		a) 4°
																b) 4°
																a) 5°
																b) 5°
																a) 6°
																b) 6°
																a) 7°
																b) 7°
																a) 8°
																b) 8°
																a) 9°
																b) 9°
																a) 10°
																b) 10°
																a) 11°-19°
																b) 11°-19°
																a) 20°-∞
																b) 20°-∞
																a) non indicato
																b) non indicato
3	3	3		9	3	3	3			6	2	9	4	18	9	a) TOTALE
						1	1					1		2	1	b) TOTALE

Segue Tav. 48. — Nati legittimi secondo l'ordine di  
a) nati - b) di  
Segue An

ORDINE DI GENERAZIONE (1)	ETÀ DELLA MA															
	25 anni		26		27		28		29		25-29		30		31	
	MF	F	MF	F	MF	F	MF	F	MF	F	MF	F	MF	F	MF	F
1	2	3	4	5	6	7	8	9	10	11	12	13	14	15	16	17
	C) DA PARTI															
1° { a . . . . .	382	189	390	198	358	175	338	157	286	130	1.754	849	270	135	208	95
{ b . . . . .	32	18	43	20	35	18	38	11	23	8	171	75	27	13	20	14
2° { a . . . . .	268	120	398	177	412	207	426	219	344	161	1.848	884	324	154	262	126
{ b . . . . .	17	10	29	16	20	10	19	9	21	13	106	58	14	4	13	4
3° { a . . . . .	190	85	280	133	306	145	342	168	380	197	1.498	728	334	171	318	144
{ b . . . . .	5	5	10	5	12	2	17	9	21	11	65	32	14	6	18	8
4° { a . . . . .	54	23	118	63	162	98	198	89	224	105	756	378	262	119	256	122
{ b . . . . .	1	—	9	6	10	6	4	1	17	6	41	19	9	2	7	5
5° { a . . . . .	26	13	60	36	68	44	118	48	148	81	420	222	164	91	180	94
{ b . . . . .	—	—	2	—	6	2	3	1	6	4	17	7	9	5	17	9
6° { a . . . . .	8	5	10	5	24	13	34	13	80	38	156	74	116	60	138	65
{ b . . . . .	—	—	—	—	2	—	1	—	5	1	8	1	2	1	5	1
7° { a . . . . .	—	—	4	3	12	5	24	14	34	16	74	38	30	15	72	36
{ b . . . . .	—	—	—	—	—	—	—	—	2	—	2	—	2	—	5	3
8° { a . . . . .	2	—	2	1	4	2	4	1	8	5	20	9	14	7	18	10
{ b . . . . .	—	—	—	—	—	—	—	—	—	—	—	—	—	—	—	—
9° { a . . . . .	—	—	—	—	—	—	—	—	—	—	—	—	—	—	10	9
{ b . . . . .	—	—	—	—	—	—	—	—	—	—	—	—	—	—	—	—
10° { a . . . . .	—	—	—	—	—	—	2	—	2	2	4	2	2	—	4	1
{ b . . . . .	—	—	—	—	—	—	—	—	1	1	1	1	—	—	—	—
11°-19° { a . . . . .	—	—	—	—	—	—	—	—	—	—	—	—	—	4	2	—
{ b . . . . .	—	—	—	—	—	—	—	—	—	—	—	—	—	—	—	—
20°-∞ { a . . . . .	—	—	—	—	—	—	—	—	—	—	—	—	—	—	—	—
{ b . . . . .	—	—	—	—	—	—	—	—	—	—	—	—	—	—	—	—
non indicato { a . . . . .	—	—	—	—	—	—	—	—	—	—	—	—	—	—	—	—
{ b . . . . .	—	—	—	—	—	—	—	—	—	—	—	—	—	—	—	—
TOTALE { a . . . . .	930	435	1.262	616	1.346	689	1.486	709	1.506	735	6.530	3.184	1.524	754	1.466	702
{ b . . . . .	55	33	93	47	85	38	82	31	96	44	411	193	77	31	85	44
	D) DA PARTI															
1° { a . . . . .	—	—	—	—	3	1	—	—	3	2	6	3	—	—	3	1
{ b . . . . .	—	—	—	—	—	—	—	—	—	—	—	—	—	—	—	—
2° { a . . . . .	3	3	—	—	6	4	9	6	—	—	18	13	3	2	9	2
{ b . . . . .	—	—	—	—	—	—	—	—	—	—	—	—	—	—	—	—
3° { a . . . . .	3	3	3	1	3	2	6	4	3	2	18	12	3	—	12	10
{ b . . . . .	—	—	—	—	—	—	—	—	—	—	—	—	—	1	—	1
4° { a . . . . .	—	—	6	2	3	3	6	3	—	—	15	8	6	5	—	—
{ b . . . . .	—	—	—	—	—	—	—	—	—	—	—	—	—	—	—	—
5° { a . . . . .	—	—	—	—	3	—	6	3	—	—	9	3	9	3	3	—
{ b . . . . .	—	—	—	—	—	—	—	—	—	—	—	—	—	—	—	—
6° { a . . . . .	—	—	—	—	—	—	3	3	—	—	3	3	—	—	6	1
{ b . . . . .	—	—	—	—	—	—	—	—	—	—	—	—	—	—	—	—
7° { a . . . . .	—	—	—	—	—	—	—	—	—	—	—	—	3	—	—	—
{ b . . . . .	—	—	—	—	—	—	—	—	—	—	—	—	—	—	—	—
8° { a . . . . .	—	—	—	—	3	2	—	—	—	—	3	2	—	—	3	1
{ b . . . . .	—	—	—	—	—	—	—	—	—	—	—	—	—	—	—	—
9° { a . . . . .	—	—	—	—	—	—	—	—	—	—	—	—	—	—	—	—
{ b . . . . .	—	—	—	—	—	—	—	—	—	—	—	—	—	—	—	—
10° { a . . . . .	—	—	—	—	—	—	—	—	—	—	—	—	—	—	—	—
{ b . . . . .	—	—	—	—	—	—	—	—	—	—	—	—	—	—	—	—
11°-19° { a . . . . .	—	—	—	—	—	—	—	—	—	—	—	—	—	—	—	—
{ b . . . . .	—	—	—	—	—	—	—	—	—	—	—	—	—	—	—	—
20°-∞ { a . . . . .	—	—	—	—	—	—	—	—	—	—	—	—	—	—	—	—
{ b . . . . .	—	—	—	—	—	—	—	—	—	—	—	—	—	—	—	—
non indicato { a . . . . .	—	—	—	—	—	—	—	—	—	—	—	—	—	—	—	—
{ b . . . . .	—	—	—	—	—	—	—	—	—	—	—	—	—	—	—	—
TOTALE { a . . . . .	6	6	9	3	21	12	30	19	6	4	72	44	24	10	36	15
{ b . . . . .	—	—	—	—	—	—	—	—	—	—	—	—	—	—	3	3

(1) Cfr. la nota (\*) a pag. 70. — (2) Di cui 3 femmine nate vive ed 1 femmina nata morta da parto quadruplo. — (3) Di cui 4 maschi nati morti da parto quadruplo.

generazione, l'età della madre al parto, il sesso e la vitalità. — Italia.

cui nati morti.

no 1941

DRE AL PARTO

32		33		34		30-34		35		36		37		38		39		35-39		ORDINE DI GENERA- ZIONE (1)
MF	F	MF	F	MF	F	MF	F	MF	F	MF	F	MF	F	MF	F	MF	F	MF	F	
18	19	20	21	22	23	24	25	26	27	28	29	30	31	32	33	34	35	36	37	

DOPPI

180	77	140	76	134	67	932	450	88	42	86	46	58	25	42	14	46	22	320	149	a) 1°	
8	4	11	4	13	6	79	41	8	3	6	3	8	5	5	1	4	2	31	14	b) 1°	
260	105	232	120	178	82	1.256	587	144	74	104	42	86	45	56	32	46	23	436	216	a) 2°	
11	—	23	8	6	1	67	17	9	4	5	2	8	—	3	1	3	3	28	10	b) 2°	
336	151	266	128	212	98	1.466	692	164	80	162	86	134	57	82	39	78	36	620	298	a) 3°	
15	8	20	6	4	3	71	31	10	3	8	4	10	7	8	2	5	1	41	17	b) 3°	
306	157	276	145	220	107	1.320	650	218	96	190	83	148	73	134	63	70	42	760	357	a) 4°	
6	4	12	5	4	3	38	19	15	9	9	2	7	2	6	1	2	—	39	14	b) 4°	
216	100	238	126	224	106	1.022	517	228	100	216	96	168	98	124	56	90	44	826	394	a) 5°	
7	1	13	7	15	6	61	28	9	2	13	3	10	6	5	2	13	7	50	20	b) 5°	
164	72	168	80	212	106	798	383	200	96	208	111	148	75	130	63	98	46	784	391	a) 6°	
13	6	6	4	8	4	34	16	15	8	18	12	7	2	6	4	5	—	51	26	b) 6°	
90	47	106	48	140	81	438	227	118	61	140	76	170	86	144	77	112	55	684	355	a) 7°	
3	1	7	6	2	2	19	12	3	1	6	2	7	1	8	6	1	1	25	11	b) 7°	
48	23	56	26	90	52	226	118	98	53	126	71	106	49	118	76	100	58	548	307	a) 8°	
1	—	2	1	1	—	4	1	1	—	6	3	8	4	2	1	8	4	25	12	b) 8°	
12	9	22	15	50	28	98	61	46	21	62	36	88	45	94	51	92	52	382	205	a) 9°	
—	—	3	3	1	—	4	3	3	2	2	1	4	—	6	2	9	4	24	9	b) 9°	
6	2	2	—	—	—	14	3	18	5	38	17	54	21	54	23	34	19	198	85	a) 10°	
—	—	—	—	—	—	—	—	—	—	—	—	—	—	4	1	—	—	4	1	b) 10°	
2	2	4	1	6	4	16	9	8	4	30	16	40	17	36	17	58	19	172	73	a) 11°-19°	
—	—	2	—	—	—	2	—	—	—	—	—	1	—	3	—	4	2	8	2	b) 11°-19°	
—	—	—	—	—	—	—	—	—	—	—	—	—	—	—	—	—	—	—	—	—	a) 20°-∞
—	—	—	—	—	—	—	—	—	—	—	—	—	—	—	—	—	—	—	—	—	b) 20°-∞
—	—	—	—	2	1	2	1	—	—	2	1	—	—	—	—	—	—	—	—	—	a) non indicato
—	—	—	—	—	—	—	—	—	—	—	—	—	—	—	—	—	—	—	—	—	b) non indicato
<b>1.620</b>	<b>745</b>	<b>1.510</b>	<b>765</b>	<b>1.468</b>	<b>732</b>	<b>7.588</b>	<b>3.698</b>	<b>1.330</b>	<b>632</b>	<b>1.364</b>	<b>681</b>	<b>1.200</b>	<b>591</b>	<b>1.014</b>	<b>511</b>	<b>824</b>	<b>416</b>	<b>5.732</b>	<b>2.831</b>	<b>a)</b>	<b>TOTALE</b>
64	24	99	44	54	25	379	168	73	32	73	32	70	27	56	21	54	24	326	136	<b>b)</b>	

TRIPLI E QUADRUPLI

—	—	3	—	—	—	6	1	3	1	—	—	—	—	—	—	—	—	—	3	1	a) 1°
—	—	2	—	—	—	2	—	—	—	—	—	—	—	—	—	—	—	—	—	—	b) 1°
6	2	3	2	—	—	21	8	—	—	3	3	—	—	3	2	3	1	9	6	a) 2°	
—	—	—	—	—	—	2	2	—	—	—	—	—	—	—	—	—	—	—	—	—	b) 2°
3	—	3	1	6	5	27	16	—	—	—	—	3	3	6	4	—	—	9	7	a) 3°	
—	—	1	1	—	—	2	2	—	—	—	—	3	3	—	—	—	—	3	3	3	b) 3°
—	—	12	5	3	3	21	13	6	3	—	—	—	—	—	—	—	—	6	3	a) 4°	
—	—	1	1	—	—	1	1	—	—	—	—	—	—	—	—	—	—	—	—	—	b) 4°
9	3	6	5	—	—	27	11	(2) 16	9	9	3	—	—	3	—	3	1	(2) 31	13	a) 5°	
4	2	—	—	—	—	4	2	1	1	—	—	—	—	—	—	—	—	1	1	b) 5°	
—	—	3	2	3	2	12	5	6	5	6	2	3	3	3	2	6	5	24	17	a) 6°	
—	—	—	—	—	—	—	—	1	1	—	—	—	—	—	—	—	—	4	4	b) 6°	
3	3	3	—	—	—	9	3	—	—	—	—	—	—	3	1	—	—	3	1	a) 7°	
—	—	—	—	—	—	—	—	—	—	—	—	—	—	—	—	—	—	—	—	—	b) 7°
—	—	—	—	3	2	6	3	6	2	—	—	—	—	3	—	3	3	12	5	a) 8°	
—	—	—	—	—	—	—	—	—	—	—	—	—	—	—	—	—	—	1	1	b) 8°	
—	—	—	—	3	3	3	3	6	5	—	—	—	—	3	3	6	4	15	12	a) 9°	
—	—	—	—	—	—	—	—	—	—	—	—	—	—	—	—	—	—	—	—	—	b) 9°
—	—	—	—	—	—	—	—	—	—	—	—	—	—	—	(3) 4	—	—	(3) 4	—	a) 10°	
—	—	—	—	—	—	—	—	—	—	—	—	—	—	—	4	—	—	4	—	b) 10°	
—	—	—	—	—	—	—	—	—	—	(4) 10	—	7	3	3	3	—	1	(4) 16	11	a) 11°-19°	
—	—	—	—	—	—	—	—	—	—	—	—	—	—	—	—	—	—	—	—	—	b) 11°-19°
—	—	—	—	—	—	—	—	—	—	—	—	—	—	—	—	—	—	—	—	—	a) 20°-∞
—	—	—	—	—	—	—	—	—	—	—	—	—	—	—	—	—	—	—	—	—	b) 20°-∞
—	—	3	—	—	—	3	—	—	—	—	—	—	—	—	—	—	—	—	—	—	a) non indicato
—	—	—	—	—	—	—	—	—	—	—	—	—	—	—	—	—	—	—	—	—	b) non indicato
<b>21</b>	<b>8</b>	<b>36</b>	<b>15</b>	<b>18</b>	<b>15</b>	<b>135</b>	<b>63</b>	(2) <b>43</b>	<b>25</b>	<b>18</b>	<b>8</b>	(4) <b>16</b>	<b>13</b>	<b>27</b>	<b>15</b>	(3) <b>28</b>	<b>15</b>	(5) <b>132</b>	<b>76</b>	<b>a)</b>	<b>TOTALE</b>
4	2	4	2	—	—	11	7	2	2	—	—	6	6	1	4	4	—	13	8	<b>b)</b>	

(4) Di cui 1 maschio e 3 femmine nati vivi da parto quadruplo. — (5) Di cui 1 maschio e 6 femmine nati vivi e 4 maschi ed 1 femmina nati morti da parti quadrupli.



generazione, l'età della madre al parto, il sesso e la vitalità. — Italia.

cui nati morti.

no 1941

DRE AL PARTO																			IN COMPLESSO		ORDINE DI GENERAZIONE (1)				
48		49		45-49		50		51		52		53		54		50-54		non indicata		MF		F			
MF	F	MF	F	MF	F	MF	F	MF	F	MF	F	MF	F	MF	F	MF	F	MF	F				MF	F	
20	21	22	23	24	25	26	27	28	29	30	31	32	33	34	35	36	37	38	39	40	41	42			
2	2			8	6															2	1	4.720	2.268	a)	1°
1	1			1	1																	435	189	b)	
				2																2	2	4.326	2.100	a)	2°
				2																1	1	278	116	b)	
																						3.934	1.896	a)	3°
																						197	90	b)	
				8	3																	3.082	1.521	a)	4°
				3																		134	60	b)	
				10	1																	2.480	1.231	a)	5°
																						139	59	b)	
				10	6																	2.004	993	a)	6°
																						107	53	b)	
			2	2	12	6																1.462	750	a)	7°
					1																	56	31	b)	
				12	5	2	1										2	1				1.064	568	a)	8°
				1																		41	18	b)	
				2				2	1								2	1	2	2		694	393	a)	9°
																						37	15	b)	
2				10	2																	390	179	a)	10°
																						14	8	b)	
2				16	6																	416	199	a)	11°-19°
																						22	8	b)	
																								a)	20°-∞
																								b)	
																				2		6	2	a)	non indicato
																							b)		
6	2	2	2	90	35	2	1	2	1							4	2	14	9	24.578	12.100	a)	TOTALE		
1	1			8	1													1	1	1.460	647	b)			

TRIPLI E QUADRUPLI

																						27	11	a)	1°
																						3	1	b)	
																						63	33	a)	2°
																						3	2	b)	
																						(2) 61	37	a)	3°
																						8	7	b)	
																						45	24	a)	4°
																						1	1	b)	
																						(3) 70	28	a)	5°
																						5	3	b)	
				3																		45	25	a)	6°
																						4	4	b)	
																						15	4	a)	7°
																								b)	
																						24	13	a)	8°
																						4	3	b)	
																						18	15	a)	9°
																								b)	
																						(4) 4		a)	10°
																						4		b)	
																						(5) 19	12	a)	11°-19°
																						1		b)	
																								a)	20°-∞
																								b)	
																						3		a)	non indicato
																								b)	
				3																		(6) 394	202	a)	TOTALE
																						33	21	b)	

(4) Di cui 4 maschi nati morti da parto quadruplo. — (5) Di cui 1 maschio e 3 femmine nati vivi da parto quadruplo. — (6) Di cui 5 maschi e 6 femmine nati v.vi

Segue Tav. 48. — Nati legittimi secondo l'ordine di  
a) nati - b) di  
Anno

ORDINE DI GENERAZIONE (1)	ETÀ DELLA M A														
	13 anni		14		meno di 15		15		16		17		18		
	MF	F	MF	F	MF	F	MF	F	MF	F	MF	F	MF	F	
1	2	3	4	5	6	7	8	9	10	11	12	13	14	15	
															<b>A) DA PARTI SEM</b>
1° { a . . . . . b . . . . .			74 5	31 2	74 5	31 2	430 17	201 9	1.489 52	722 20	3.698 120	1.792 56	7.446 202	3.657 97	
2° { a . . . . . b . . . . .							17	9	89 2	36	360 10	167 6	1.201 24	560 11	
3° { a . . . . . b . . . . .											15	9	90	40	
4° { a . . . . . b . . . . .													3	1	
5° { a . . . . . b . . . . .															
6° { a . . . . . b . . . . .															
7° { a . . . . . b . . . . .															
8° { a . . . . . b . . . . .															
9° { a . . . . . b . . . . .															
10° { a . . . . . b . . . . .															
11°-19° { a . . . . . b . . . . .															
20°-∞ { a . . . . . b . . . . .															
non indicato { a . . . . . b . . . . .			1		1		4	3	13 2	7	25 1	13	53 4	32 3	
TOTALE { a . . . . . b . . . . .			75 5	31 2	75 5	31 2	451 17	213 9	1.591 56	765 20	4.098 131	1.981 62	8.793 230	4.290 111	
															<b>B) DA PARTI</b>
1° { a . . . . . b . . . . .			74 5	31 2	74 5	31 2	426 17	199 9	1.473 52	715 20	3.660 116	1.769 52	7.344 195	3.609 93	
2° { a . . . . . b . . . . .							17	9	89 2	36	356 8	165 4	1.191 24	552 11	
3° { a . . . . . b . . . . .											15	9	86	36	
4° { a . . . . . b . . . . .													3	1	
5° { a . . . . . b . . . . .															
6° { a . . . . . b . . . . .															
7° { a . . . . . b . . . . .															
8° { a . . . . . b . . . . .															
9° { a . . . . . b . . . . .															
10° { a . . . . . b . . . . .															
11°-19° { a . . . . . b . . . . .															
20°-∞ { a . . . . . b . . . . .															
non indicato { a . . . . . b . . . . .			1		1		4	3	13 2	7	25 1	13	53 4	32 3	
TOTALE { a . . . . . b . . . . .			75 5	31 2	75 5	31 2	447 17	211 9	1.575 56	758 20	4.056 125	1.956 56	8.677 223	4.230 107	

(1) Cfr. la nota (\*) a pag. 70.

generazione, l'età della madre al parto, il sesso e la vitalità. — Italia.  
cui nati morti.  
1942

DRE AL PARTO																ORDINE DI GENERA- ZIONE (1)
19		20		15-20		21		22		23		24		21-24		
MF	F	MF	F	MF	F	MF	F	MF	F	MF	F	MF	F	MF	F	
16	17	18	19	20	21	22	23	24	25	26	27	28	29	30	31	32
<b>PLICI E MULTIPLI</b>																
12.357	5.888	18.517	8.975	43.937	21.235	21.873	10.618	22.546	10.770	13.146	6.276	12.472	6.058	70.037	33.722	a) 1°
351	149	477	211	1.219	542	555	263	541	265	344	155	373	179	1.813	862	b) 1°
2.916	1.409	5.994	2.898	10.577	5.079	9.513	4.589	11.991	5.718	8.730	4.193	9.924	4.722	40.158	19.222	a) 2°
51	26	114	48	201	91	163	85	200	85	147	74	165	85	875	325	b) 2°
346	175	994	483	1.445	707	2.286	1.122	3.680	1.841	3.483	1.664	4.755	2.298	14.204	6.925	a) 3°
11	4	28	16	39	20	48	24	70	30	62	32	91	43	271	129	b) 3°
35	13	89	42	127	56	323	153	719	357	878	408	1.583	784	3.503	1.702	a) 4°
—	—	2	1	2	1	12	8	16	8	15	5	36	13	79	34	b) 4°
—	—	9	6	9	6	59	22	84	28	191	93	359	176	693	319	a) 5°
—	—	—	—	—	—	1	1	—	—	5	3	10	3	16	7	b) 5°
—	—	—	—	—	—	7	3	19	11	25	16	85	40	136	70	a) 6°
—	—	—	—	—	—	—	—	2	2	2	2	3	2	7	6	b) 6°
—	—	—	—	—	—	—	—	1	—	9	3	16	10	26	13	a) 7°
—	—	—	—	—	—	—	—	—	—	—	—	1	1	1	1	b) 7°
—	—	—	—	—	—	—	—	—	—	2	—	5	4	7	4	a) 8°
—	—	—	—	—	—	—	—	—	—	—	—	—	—	—	—	b) 8°
—	—	—	—	—	—	—	—	—	—	—	—	—	—	—	—	a) 9°
—	—	—	—	—	—	—	—	—	—	—	—	—	—	—	—	b) 9°
—	—	—	—	—	—	—	—	—	—	—	—	—	—	—	—	a) 10°
—	—	—	—	—	—	—	—	—	—	—	—	—	—	—	—	b) 10°
—	—	—	—	—	—	—	—	—	—	—	—	—	—	—	—	a) 11°-19°
—	—	—	—	—	—	—	—	—	—	—	—	—	—	—	—	b) 11°-19°
—	—	—	—	—	—	—	—	—	—	—	—	—	—	—	—	a) 20°-∞
—	—	—	—	—	—	—	—	—	—	—	—	—	—	—	—	b) 20°-∞
95	51	197	106	387	212	297	141	328	167	237	111	255	132	1.117	551	a) non indicato
6	5	7	6	20	14	11	3	8	6	7	3	8	5	34	17	b) non indicato
<b>15.749</b>	<b>7.536</b>	<b>25.800</b>	<b>12.510</b>	<b>56.482</b>	<b>27.295</b>	<b>34.358</b>	<b>16.648</b>	<b>39.368</b>	<b>18.892</b>	<b>26.701</b>	<b>12.764</b>	<b>29.454</b>	<b>14.224</b>	<b>129.881</b>	<b>62.528</b>	a) TOTALE
479	184	628	282	1.481	668	790	382	837	394	582	274	687	331	2.896	1.381	b) TOTALE
<b>SEMPLICI</b>																
12.217	5.811	18.294	8.862	43.414	20.965	21.578	10.486	22.185	10.577	12.864	6.155	12.235	5.948	68.862	33.166	a) 1°
343	146	452	199	1.175	519	535	262	515	250	314	140	359	176	1.723	818	b) 1°
2.878	1.395	5.913	2.850	10.444	5.007	9.391	4.526	11.788	5.624	8.585	4.122	9.731	4.635	39.495	18.907	a) 2°
51	26	108	45	193	86	155	83	190	81	136	69	154	79	635	312	b) 2°
334	172	982	476	1.417	693	2.234	1.094	3.620	1.810	3.399	1.620	4.633	2.242	13.886	6.766	a) 3°
11	4	26	16	37	20	44	23	65	29	56	29	87	40	252	121	b) 3°
35	13	89	42	127	56	305	145	705	347	844	389	1.535	750	3.389	1.631	a) 4°
—	—	2	1	2	1	9	6	15	7	13	5	32	13	69	31	b) 4°
—	—	9	6	9	6	59	22	82	28	181	88	347	168	669	306	a) 5°
—	—	—	—	—	—	1	1	—	—	5	3	8	3	14	7	b) 5°
—	—	—	—	—	—	7	3	19	11	25	16	81	39	132	69	a) 6°
—	—	—	—	—	—	—	—	2	2	2	2	3	2	7	6	b) 6°
—	—	—	—	—	—	—	—	1	—	9	3	16	10	26	13	a) 7°
—	—	—	—	—	—	—	—	—	—	—	—	1	1	1	1	b) 7°
—	—	—	—	—	—	—	—	—	—	2	—	5	4	7	4	a) 8°
—	—	—	—	—	—	—	—	—	—	—	—	—	—	—	—	b) 8°
—	—	—	—	—	—	—	—	—	—	—	—	—	—	—	—	a) 9°
—	—	—	—	—	—	—	—	—	—	—	—	—	—	—	—	b) 9°
—	—	—	—	—	—	—	—	—	—	—	—	—	—	—	—	a) 10°
—	—	—	—	—	—	—	—	—	—	—	—	—	—	—	—	b) 10°
—	—	—	—	—	—	—	—	—	—	—	—	—	—	—	—	a) 11°-19°
—	—	—	—	—	—	—	—	—	—	—	—	—	—	—	—	b) 11°-19°
—	—	—	—	—	—	—	—	—	—	—	—	—	—	—	—	a) 20°-∞
—	—	—	—	—	—	—	—	—	—	—	—	—	—	—	—	b) 20°-∞
95	51	193	105	383	211	287	134	326	165	227	107	243	122	1.083	528	a) non indicato
6	5	7	6	20	14	11	3	8	6	7	3	8	5	34	17	b) non indicato
<b>15.559</b>	<b>7.442</b>	<b>25.480</b>	<b>12.341</b>	<b>55.794</b>	<b>26.938</b>	<b>33.861</b>	<b>16.410</b>	<b>38.726</b>	<b>18.562</b>	<b>26.136</b>	<b>12.500</b>	<b>28.826</b>	<b>13.918</b>	<b>127.549</b>	<b>61.390</b>	a) TOTALE
477	181	595	267	1.427	640	755	368	795	375	533	251	652	319	2.735	1.313	b) TOTALE

Segue Tav. 48. — Nati legittimi secondo l'ordine di  
a) nati - b) di  
Segue Anno

ORDINE DI GENERAZIONE (1)	ETÀ DELLA MA															
	25 anni		26		27		28		29		25-29		30		31	
	MF	F	MF	F	MF	F	MF	F	MF	F	MF	F	MF	F	MF	F
1	2	3	4	5	6	7	8	9	10	11	12	13	14	15	16	17
<b>A) DA PARTI SEM</b>																
1° a	13.167	6.300	15.218	7.354	15.107	7.288	13.077	6.309	11.566	5.710	68.135	32.961	9.129	4.379	7.404	3.575
b	361	148	431	181	468	218	465	215	377	177	2.102	929	323	142	323	141
2° a	11.914	5.696	15.534	7.482	17.722	8.640	16.591	8.072	15.649	7.513	77.410	37.403	13.332	6.493	11.472	5.562
b	192	87	280	125	328	153	278	123	333	163	1.411	651	266	129	213	107
3° a	6.568	3.086	9.741	4.758	12.140	5.849	12.698	6.190	12.919	6.203	54.066	26.086	12.041	5.854	11.507	5.632
b	140	61	204	108	223	104	267	108	256	91	1.090	472	241	108	233	103
4° a	2.646	1.316	4.474	2.213	6.369	3.031	7.765	3.750	8.931	4.316	30.185	14.626	8.688	4.277	9.008	4.337
b	62	24	104	47	129	66	176	79	171	79	642	295	206	94	220	106
5° a	751	359	1.616	782	2.666	1.255	3.859	1.918	4.935	2.368	13.827	6.682	5.392	2.624	6.403	3.133
b	19	10	35	18	77	31	95	39	118	53	344	151	131	63	153	76
6° a	211	98	447	226	812	405	1.393	673	2.228	1.113	5.091	2.515	2.816	1.333	3.630	1.740
b	13	7	14	4	21	11	30	8	51	13	129	43	84	41	72	36
7° a	42	22	92	42	213	107	411	199	756	367	1.514	737	1.167	576	1.700	825
b	4	2	3	1	7	3	12	5	15	6	41	17	32	20	45	13
8° a	4	1	33	16	62	29	116	57	229	101	444	204	325	164	650	310
b	—	—	1	1	4	2	5	4	5	4	15	11	10	2	17	9
9° a	4	2	11	5	12	8	39	19	59	26	125	60	103	46	196	89
b	—	—	2	—	—	—	1	1	3	2	6	3	8	5	5	2
10° a	1	—	3	1	5	2	8	4	19	9	36	16	36	16	57	29
b	—	—	—	—	1	—	1	—	—	—	2	1	3	2	—	—
11°-19° a	—	—	—	—	4	2	2	1	10	4	16	7	21	12	26	14
b	—	—	—	—	—	—	—	—	1	—	1	—	2	—	—	—
20°-60 a	—	—	—	—	—	—	—	—	—	—	—	—	—	—	—	—
b	—	—	—	—	—	—	—	—	—	—	—	—	—	—	—	—
non indicato a	340	168	453	231	564	297	601	322	556	308	2.514	1.326	540	310	559	296
b	10	7	16	9	14	6	11	9	15	11	66	42	17	7	28	16
TOTALE a	35.648	17.048	47.622	23.110	55.676	26.913	56.560	27.514	57.857	28.038	253.363	122.623	53.590	26.084	52.612	25.542
b	801	346	1.090	494	1.272	584	1.341	592	1.345	599	5.849	2.615	1.323	615	1.309	609
<b>B) DA PARTI</b>																
1° a	12.890	6.156	14.887	7.206	14.784	7.144	12.777	6.180	11.312	5.587	66.650	32.273	8.876	4.253	7.236	3.489
b	343	139	417	180	450	200	438	200	362	171	2.010	890	310	137	296	130
2° a	11.675	5.570	15.242	7.340	17.320	8.424	16.211	7.896	15.257	7.327	75.705	36.557	13.004	6.325	11.167	5.407
b	186	86	265	119	312	144	259	113	309	154	1.331	618	247	117	191	95
3° a	6.406	3.009	9.512	4.632	11.808	5.699	12.371	6.043	12.570	6.046	52.667	25.429	11.720	5.705	11.134	5.442
b	126	52	197	103	213	95	258	103	233	83	1.027	436	228	101	211	95
4° a	2.584	1.285	4.372	2.158	6.201	2.960	7.560	3.634	8.666	4.173	29.383	14.210	8.448	4.158	8.724	4.202
b	60	24	100	47	123	64	168	75	157	70	608	280	197	89	209	102
5° a	739	353	1.566	757	2.588	1.216	3.765	1.875	4.789	2.286	13.447	6.487	5.222	2.535	6.188	3.041
b	19	10	34	18	71	29	86	39	104	44	314	140	127	60	141	70
6° a	205	95	437	221	784	395	1.349	646	2.162	1.079	4.937	2.436	2.741	1.292	3.495	1.690
b	11	6	12	4	20	10	29	7	49	13	121	40	78	37	69	33
7° a	42	22	90	41	203	105	401	194	729	352	1.465	714	1.122	553	1.621	785
b	4	2	3	1	7	3	11	5	15	6	40	17	31	19	45	13
8° a	2	—	31	15	60	29	108	53	219	97	420	194	315	159	626	298
b	—	—	1	1	3	2	3	3	4	3	11	9	10	2	16	9
9° a	4	2	11	5	12	8	33	16	53	21	113	52	99	43	192	88
b	—	—	2	—	—	—	1	1	3	2	6	3	6	3	5	2
10° a	1	—	3	1	5	2	8	4	17	8	34	15	34	14	55	28
b	—	—	—	—	1	—	1	—	—	—	2	1	3	2	—	—
11°-19° a	—	—	—	—	4	2	2	1	8	2	14	5	17	10	26	14
b	—	—	—	—	—	—	—	—	1	—	1	—	—	—	—	—
20°-60 a	—	—	—	—	—	—	—	—	—	—	—	—	—	—	—	—
b	—	—	—	—	—	—	—	—	—	—	—	—	—	—	—	—
non indicato a	334	164	447	229	550	290	583	313	548	305	2.462	1.301	518	302	541	288
b	10	7	15	8	14	6	11	9	15	11	65	41	16	7	24	13
TOTALE a	34.882	16.656	46.598	22.605	54.319	26.274	55.168	26.855	56.330	27.283	247.297	119.673	52.116	25.349	51.005	24.772
b	759	326	1.046	481	1.214	553	1.265	556	1.252	557	5.536	2.473	1.253	574	1.207	562

(1) Cfr. la nota (\*) a pag. 70.

generazione, l'età della madre al parto, il sesso e la vitalità. — Italia.  
cui nati morti.  
1942

DRE AL PARTO																				ORDINE DI GENERAZIONE (1)		
32		33		34		30-34		35		36		37		38		39		35-39				
MF	F	MF	F	MF	F	MF	F	MF	F	MF	F	MF	F	MF	F	MF	F	MF	F			
18	19	20	21	22	23	24	25	26	27	28	29	30	31	32	33	34	35	36	37	38		
6.153	3.011	4.986	2.444	3.871	1.906	31.543	15.315	3.163	1.516	2.617	1.301	2.110	1.025	1.588	778	1.200	596	10.678	5.216	a)	1°	
282	124	224	94	193	73	1.345	574	155	65	179	81	122	55	127	57	101	50	684	308	b)	b)	
9.591	4.654	7.866	3.847	6.306	3.005	48.567	23.561	5.078	2.438	3.957	1.941	3.070	1.471	2.261	1.116	1.694	859	16.060	7.825	a)	2°	
190	92	172	74	158	68	68	979	470	137	54	115	49	84	43	74	53	22	463	204	b)	b)	
10.088	4.956	8.896	4.307	7.310	3.556	49.842	24.305	5.829	2.785	4.764	2.291	3.962	1.955	3.050	1.493	2.324	1.087	19.925	9.611	a)	3°	
213	89	190	69	186	79	1.085	448	132	62	137	69	105	49	97	47	67	35	538	262	b)	b)	
8.699	4.209	8.100	3.954	7.038	3.470	41.533	20.247	6.015	2.858	5.207	2.514	4.435	2.135	3.337	1.652	2.705	1.297	21.699	10.456	a)	4°	
194	71	194	82	190	75	1.004	428	161	80	139	71	135	53	104	52	85	37	624	293	b)	b)	
6.784	3.254	6.885	3.328	6.092	3.003	31.556	15.342	5.613	2.715	5.068	2.445	4.511	2.215	3.710	1.830	2.945	1.392	21.847	10.597	a)	5°	
169	75	180	86	157	70	790	370	158	60	145	62	149	62	117	58	95	31	664	273	b)	b)	
4.343	2.130	5.069	2.486	4.990	2.374	20.848	10.063	4.872	2.375	4.629	2.264	4.263	2.105	3.597	1.725	3.185	1.570	20.546	10.039	a)	6°	
106	47	124	57	128	50	514	231	138	68	122	55	128	59	101	56	107	47	596	265	b)	b)	
2.347	1.111	3.111	1.508	3.419	1.678	11.744	5.698	3.805	1.860	3.772	1.792	3.804	1.860	3.453	1.626	3.110	1.558	17.944	8.696	a)	7°	
69	31	74	31	114	56	534	151	119	39	115	50	107	48	118	50	115	44	574	231	b)	b)	
1.018	477	1.536	779	1.863	927	5.392	2.657	2.221	1.081	2.536	1.225	2.901	1.404	2.744	1.346	2.510	1.232	12.912	6.288	a)	8°	
27	12	44	17	52	25	150	65	48	18	57	32	104	43	99	51	108	57	416	201	b)	b)	
358	167	596	304	850	425	2.103	1.031	1.100	507	1.499	726	1.750	799	1.831	878	1.873	907	8.053	3.817	a)	9°	
12	8	19	8	19	9	65	32	33	15	54	27	57	23	47	20	76	21	267	106	b)	b)	
110	53	206	100	329	175	738	373	491	229	662	322	899	447	1.019	503	1.166	588	4.237	2.089	a)	10°	
2	—	11	5	6	3	22	10	14	5	22	13	34	18	35	18	50	24	155	76	b)	b)	
44	20	123	58	173	82	387	186	286	138	465	209	711	352	919	446	1.173	545	3.554	1.690	a)	11°-19°	
1	—	5	2	8	2	16	6	11	4	17	7	26	14	39	14	59	28	152	67	b)	b)	
—	—	—	—	—	—	—	—	—	—	—	—	—	—	—	—	—	—	—	—	—	a)	20°-∞
—	—	—	—	—	—	—	—	—	—	—	—	—	—	—	—	—	—	—	—	—	b)	b)
506	252	540	288	443	241	2.588	1.387	431	235	406	231	344	185	323	166	283	162	1.787	979	a)	non indicato	
15	10	17	7	16	6	95	46	17	12	17	13	18	11	20	11	18	11	90	58	b)	b)	
<b>50.041</b>	<b>24.294</b>	<b>47.914</b>	<b>23.403</b>	<b>42.684</b>	<b>20.842</b>	<b>246.841</b>	<b>120.165</b>	<b>38.904</b>	<b>18.737</b>	<b>35.582</b>	<b>17.261</b>	<b>32.760</b>	<b>15.953</b>	<b>27.832</b>	<b>13.559</b>	<b>24.168</b>	<b>11.793</b>	<b>159.246</b>	<b>77.303</b>	a)	TOTALE	
<b>1.280</b>	<b>559</b>	<b>1.254</b>	<b>532</b>	<b>1.207</b>	<b>516</b>	<b>6.373</b>	<b>2.831</b>	<b>1.123</b>	<b>480</b>	<b>1.119</b>	<b>529</b>	<b>1.069</b>	<b>478</b>	<b>978</b>	<b>450</b>	<b>934</b>	<b>407</b>	<b>5.223</b>	<b>2.344</b>	b)	b)	
<b>SEMPLICI</b>																						
6.007	2.932	4.850	2.377	3.745	1.844	30.714	14.895	3.048	1.457	2.529	1.253	2.038	987	1.540	744	1.159	577	10.314	5.018	a)	1°	
272	121	211	85	183	70	1.272	543	142	59	173	79	114	53	123	54	99	49	651	294	b)	b)	
9.293	4.521	7.646	3.745	6.120	2.916	47.230	22.914	4.938	2.379	3.837	1.893	2.976	1.437	2.179	1.076	1.664	847	15.594	7.632	a)	2°	
175	87	161	67	124	63	898	429	129	49	107	44	82	41	73	35	52	22	443	191	b)	b)	
9.770	4.800	8.570	4.137	7.036	3.420	48.230	23.504	5.625	2.692	4.581	2.217	3.836	1.899	2.934	1.431	2.252	1.050	19.228	9.289	a)	3°	
200	87	174	63	176	73	989	419	124	58	128	64	99	45	92	44	66	34	509	245	b)	b)	
8.405	4.056	7.825	3.810	6.781	3.344	40.183	19.570	5.788	2.744	5.008	2.418	4.263	2.045	3.233	1.600	2.613	1.254	20.905	10.061	a)	4°	
180	69	183	72	180	73	949	405	141	69	130	65	128	51	96	51	81	36	576	272	b)	b)	
6.513	3.123	6.643	3.219	5.873	2.895	30.439	14.813	5.399	2.617	4.853	2.348	4.308	2.113	3.550	1.758	2.839	1.330	20.949	10.166	a)	5°	
152	69	168	78	148	69	734	346	151	57	134	59	135	55	111	56	88	28	619	255	b)	b)	
4.181	2.049	4.900	2.402	4.819	2.291	20.136	9.724	4.706	2.308	4.422	2.153	4.065	2.013	3.441	1.651	3.052	1.505	19.686	9.630	a)	6°	
103	47	119	54	123	48	492	219	131	68	118	54	116	54	95	34	102	45	562	255	b)	b)	
2.263	1.063	2.978	1.455	3.266	1.609	11.250	5.465	3.629	1.774	3.581	1.695	3.644	1.771	3.293	1.550	2.991	1.492	17.138	8.282	a)	7°	
68	30	70	29	106	51	320	142	106	36	109	46	102	45	112	49	111	42	540	218	b)	b)	
984	461	1.472	753	1.785	882	5.182	2.553	2.127	1.036	2.446	1.180	2.761	1.339	2.620	1.285	2.390	1.175	12.344	6.015	a)	8°	
27	12	43	17	52	25	148	65	44	18	54	31	99	42	90	48	100	53	387	192	b)	b)	
338	156	564	289	793	398	1.986	974	1.035	472	1.425	691	1.660	761	1.748	845	1.786	854	7.654	3.623	a)	9°	
10	6	17	7	18	8	56	26	27	13	49	25	56	22	42	19	68	18	242	97	b)	b)	
104	50	193	92	315	171	701	355	457	215	632	308	848	417	970	479	1.109	568	4.016	1.987	a)	10°	
2	—	10	5	6	3	21	10	14	3	22	13	32	17	30	16	46	23	144	72	b)	b)	
42	19	115	55	173	82	373	180	266	131	439	198	659	329	882	425	1.119	523	3.365	1.606	a)	11°-19°	
1	—	5	2	8	2	14	4	11	4	14	5	25	13	38	13	57	26	145	61	b)	b)	
—	—	—	—	—	—	—	—	—	—	—	—	—	—	—	—	—	—	—	—	—	a)	20°-∞
—	—	—	—	—	—	—	—	—	—	—	—	—	—	—	—	—	—	—	—	—	b)	b)
480	243	516	277	431	239	2.486	1.349	417	227	394	224	334	178	309	158	276	161	1.730	948	a)	non indicato	
15	10	16	6	15	6	86	42	17	12	17	13	16	9	16	9	18	11	84	54	b)	b)	
<b>48.380</b>	<b>23.473</b>	<b>46.272</b>	<b>22.611</b>	<b>41.137</b>	<b>20.091</b>	<b>238.910</b>	<b>116.296</b>	<b>37.435</b>	<b>18.052</b>	<b>34.147</b>	<b>16.578</b>	<b>31.392</b>	<b>15.289</b>	<b>26.699</b>	<b>13.002</b>	<b>23.250</b>	<b>11.336</b>	<b>152.923</b>	<b>74.257</b>	a)	TOTALE	
<b>1.205</b>	<b>538</b>	<b>1.175</b>	<b>485</b>	<b>1.139</b>	<b>491</b>	<b>5.979</b>	<b>2.650</b>	<b>1.037</b>	<b>446</b>	<b>1.055</b>	<b>498</b>	<b>1.004</b>	<b>447</b>	<b>918</b>	<b>428</b>	<b>888</b>	<b>387</b>	<b>4.902</b>	<b>2.206</b>	b)	b)	

Segue Tav. 48. — Nati legittimi secondo l'ordine di  
a) nati - b) di  
Segue An

ORDINE DI GENERAZIONE (1)	ETÀ DELLA M A																	
	40 anni		41		42		43		44		40-44		45		46		47	
	MF	F	MF	F	MF	F	MF	F	MF	F	MF	F	MF	F	MF	F	MF	F
1	2	3	4	5	6	7	8	9	10	11	12	13	14	15	16	17	18	19
A) DA PARTI SEM																		
1° a	964	468	694	339	429	199	276	127	150	86	2.513	1.219	74	35	38	25	20	10
1° b	80	32	48	22	32	14	28	16	11	5	199	89	4	1	6	1	—	—
2° a	1.332	627	855	412	586	298	338	173	155	70	3.266	1.580	93	43	45	27	17	6
2° b	56	27	32	13	36	20	21	8	9	5	154	73	8	3	3	2	—	—
3° a	1.645	780	1.191	543	831	392	506	236	277	125	4.450	2.076	127	65	53	25	23	13
3° b	67	25	58	18	38	19	31	13	18	9	212	84	8	4	4	4	3	3
4° a	2.095	1.013	1.483	750	1.159	596	652	314	351	159	5.740	2.832	179	80	86	44	30	11
4° b	81	43	64	34	39	18	45	20	16	6	245	120	11	3	7	5	2	1
5° a	2.371	1.165	1.773	887	1.264	614	752	373	491	218	6.651	3.257	250	110	114	50	36	19
5° b	85	34	82	38	59	21	31	17	33	15	290	125	16	3	6	3	3	1
6° a	2.433	1.205	1.839	863	1.457	716	835	406	571	278	7.135	3.468	334	152	145	78	55	33
6° b	89	38	62	33	84	44	38	15	34	19	307	149	26	13	10	5	3	3
7° a	2.639	1.269	1.994	991	1.666	799	1.105	529	671	335	8.075	3.923	328	162	169	81	76	33
7° b	93	40	91	40	78	27	55	25	25	13	342	145	22	14	9	5	8	3
8° a	2.364	1.173	1.974	934	1.609	781	1.022	465	725	377	7.694	3.730	355	179	180	85	64	38
8° b	90	44	89	40	71	30	47	13	38	24	335	151	14	4	7	3	7	4
9° a	1.781	896	1.614	790	1.306	643	917	441	633	293	6.251	3.063	317	164	158	72	64	35
9° b	70	19	75	32	63	30	38	16	34	17	280	114	24	10	9	5	2	2
10° a	1.129	568	1.146	557	992	463	740	382	527	264	4.534	2.234	298	148	140	71	44	16
10° b	40	19	48	17	35	19	25	12	43	26	191	93	28	6	15	7	3	1
11°-19° a	1.268	600	1.283	615	1.248	615	1.017	495	717	342	5.533	2.667	402	186	240	114	101	52
11°-19° b	43	19	52	26	57	22	50	25	39	20	241	112	31	10	14	6	11	4
20°-60 a	1	—	—	—	—	—	—	—	2	1	3	1	2	—	—	—	—	—
20°-60 b	—	—	—	—	—	—	—	—	—	—	—	—	—	—	—	—	—	—
non indicato a	207	114	187	91	151	78	90	54	76	41	711	378	32	15	7	2	5	3
non indicato b	13	8	6	2	12	6	4	3	5	—	40	19	—	—	—	—	—	—
TOTALE a	20.229	9.878	16.033	7.772	12.698	6.194	8.250	3.995	5.346	2.589	62.556	30.428	2.791	1.339	1.375	674	535	269
TOTALE b	807	348	707	335	604	270	413	183	305	158	2.836	1.274	182	69	90	46	42	22
B) DA PARTI																		
1° a	946	460	676	330	415	191	276	127	148	86	2.461	1.194	74	35	38	25	20	10
1° b	80	32	48	22	31	14	28	16	11	5	198	89	4	1	6	1	—	—
2° a	1.300	613	829	398	570	289	334	170	153	68	3.186	1.538	91	43	45	27	17	6
2° b	56	27	31	12	36	20	21	8	9	5	153	72	8	3	3	2	—	—
3° a	1.591	751	1.142	519	803	373	500	233	275	125	4.311	2.001	127	65	53	25	23	13
3° b	65	24	55	17	37	18	31	13	18	9	206	81	8	4	4	4	3	3
4° a	2.027	980	1.457	737	1.129	578	634	303	345	157	5.592	2.755	173	76	86	44	30	11
4° b	78	40	58	29	39	18	41	18	16	5	232	110	11	3	7	5	2	1
5° a	2.275	1.119	1.722	875	1.234	594	730	360	479	214	6.440	3.162	248	110	110	48	36	19
5° b	78	31	79	36	52	18	31	17	32	15	272	117	14	3	6	3	3	1
6° a	2.353	1.164	1.779	838	1.419	701	827	401	565	277	6.943	3.381	328	148	145	78	53	31
6° b	86	36	61	32	82	44	36	13	32	18	297	143	26	13	10	5	3	3
7° a	2.544	1.221	1.934	966	1.624	779	1.075	510	653	327	7.830	3.803	324	159	167	79	76	33
7° b	84	36	90	39	74	27	51	21	25	13	324	136	22	14	9	5	8	3
8° a	2.260	1.124	1.890	894	1.553	759	1.008	460	713	368	7.424	3.605	351	177	176	83	64	38
8° b	79	43	81	35	68	28	47	13	37	23	312	142	14	4	7	3	7	4
9° a	1.714	869	1.547	758	1.269	622	889	426	625	291	6.044	2.966	311	162	154	72	64	35
9° b	67	19	70	30	60	29	38	16	34	17	269	111	23	10	9	5	2	2
10° a	1.068	535	1.099	536	963	451	720	376	519	259	4.369	2.157	298	148	138	69	42	16
10° b	38	17	48	17	34	18	25	12	40	24	185	88	18	6	15	7	2	1
11°-19° a	1.210	572	1.221	578	1.204	596	985	478	698	331	5.318	2.555	402	186	234	111	101	52
11°-19° b	41	18	49	23	55	22	50	25	37	18	232	106	31	10	14	6	11	4
20°-60 a	1	—	—	—	—	—	—	—	2	1	3	1	2	—	—	—	—	—
20°-60 b	—	—	—	—	—	—	—	—	—	—	—	—	—	—	—	—	—	—
non indicato a	196	108	175	87	147	75	88	52	76	41	682	363	32	15	7	2	5	3
non indicato b	13	8	4	2	12	6	4	3	5	—	38	19	—	—	—	—	—	—
TOTALE a	19.485	9.516	15.471	7.516	12.330	6.008	8.066	3.896	5.251	2.545	60.603	29.481	2.761	1.324	1.353	663	531	267
TOTALE b	765	331	674	294	580	262	403	175	296	132	2.718	1.214	179	69	90	46	41	22

(1) Cfr. la nota (\*) a pag. 70.

generazione, l'età della madre al parto, il sesso e la vitalità. — Italia.

cui nati morti.

no 1942

DRE AL PARTO																				IN COMPLESSO		ORDINE DI GENERAZIONE (1)
48		49		45-49		50		51		52		53		54		50-54		non indicata		MF	F	
MF	F	MF	F	MF	F	MF	F	MF	F	MF	F	MF	F	MF	F	MF	F	MF	F			
20	21	22	23	24	25	26	27	28	29	30	31	32	33	34	35	36	37	38	39	40	41	42

PLICI E MULTIPLI

19	11	5	2	156	83	1	1									1	1	664	317	227.738	110.100	a)	1°	
1	1	1	1	12	4													40	15	7.419	3.325	b)		
9	6	5	3	169	85	5	3	1		3	2	3				12	5	426	206	196.645	94.966	a)	2°	
		1	1	12	4	1						1				2		10	2	3.907	1.820	b)		
13	5	8	7	224	115	5	2	2	1	3	2	2				12	5	329	159	144.501	69.989	a)	3°	
		2	2	17	13	1										1		11	1	3.242	1.429	b)		
28	16	12	6	335	157			1		3	3	3	1			7	4	228	115	103.357	50.195	a)	4°	
		1		21	9					1	1	1				1	1	7	5	2.625	1.186	b)		
19	10	11	5	430	194	7	3	7	5	4	2	3	1			21	11	192	98	75.226	36.506	a)	5°	
3	1	1		29	8	1		1								2		9	2	2.144	936	b)		
24	13	12	5	570	281	5	1	6	4	2	1	2	1	1		16	7	128	62	54.470	26.505	a)	6°	
2				41	21	2										2		8	3	1.604	718	b)		
23	12	16	5	612	293	5	4	10	2	7	4	4	1			26	11	109	51	40.050	19.422	a)	7°	
		1		40	22			1								1		2		1.335	567	b)		
16	8	19	6	634	316	10	7	6	4	6	4	4	3			26	18	64	31	27.173	13.248	a)	8°	
1	1	1		30	12	1	1	1	1							2	2	1	1	949	443	b)		
26	11	19	7	584	289	5	2	5	4	8	2	7	4	1		26	12	53	19	17.195	8.291	a)	9°	
		1		36	17													1		653	272	b)		
18	8	9	4	509	247	4	4	3	2	4	1	5	3			16	10	18	9	10.088	4.978	a)	10°	
2	1	1		39	15	1	1					1	1			2	2	2		413	197	b)		
51	21	22	12	816	385	4		6	2	8	4	2	2	1		21	8	36	16	10.363	4.959	a)	11°-19°	
4	1	4	3	64	24			1	1	2	1					3	2	2		479	211	b)		
				2																	5	1	a)	20°-∞
																							b)	
1		5	3	50	23	1				6	3	1	1			8	4	881	399	10.044	5.259	a)	non indicato	
										1	1					1	1	366	154	710	351	b)		
<b>247</b>	<b>121</b>	<b>143</b>	<b>65</b>	<b>5.091</b>	<b>2.468</b>	<b>52</b>	<b>27</b>	<b>47</b>	<b>24</b>	<b>54</b>	<b>28</b>	<b>36</b>	<b>17</b>	<b>3</b>		<b>192</b>	<b>96</b>	<b>3.128</b>	<b>1.482</b>	<b>916.855</b>	<b>444.419</b>	a)	TOTALE	
13	5	14	7	347	149	7	2	4	2	4	3	2	1			17	8	459	183	25.480	11.455	b)		

SEMPLICI

19	11	5	2	156	83	1	1									1	1	662	315	223.308	107.941	a)	1°	
1	1	1	1	12	4													40	15	7.086	3.174	b)		
9	6	5	3	167	85	5	3	1		3	2	3				12	5	424	205	192.257	92.850	a)	2°	
		1	1	12	4	1						1				2		10	2	3.677	1.712	b)		
13	5	8	7	224	115	5	2	2	1	3	2	2				12	5	329	159	140.304	67.961	a)	3°	
		2	2	17	13	1										1		11	1	3.049	1.336	b)		
28	16	12	6	329	153			1		3	3	3	1			7	4	222	110	100.137	48.550	a)	4°	
		1		21	9					1	1	1				1	1	7	5	2.465	1.114	b)		
19	10	11	5	421	192	7	3	7	5	4	2	3	1			21	11	188	97	72.586	35.240	a)	5°	
3	1	1		27	8	1		1								2		9	2	1.991	875	b)		
24	13	12	5	562	275	5	1	4	2	2	1	2	1	1		14	5	126	62	52.536	25.582	a)	6°	
2				41	21	2										2		6	3	1.528	687	b)		
23	12	16	5	606	288	5	4	8		7	4	4	1			24	9	105	49	38.444	18.623	a)	7°	
		1		40	22			1								1		2		1.268	536	b)		
16	8	19	6	626	312	10	7	6	4	6	4	4	3			26	18	64	31	26.093	12.732	a)	8°	
1	1	1		30	12	1	1	1	1							2	2	1	1	891	423	b)		
26	11	15	6	570	286	5	2	5	4	8	2	7	4	1		26	12	53	19	16.446	7.932	a)	9°	
		1		35	17													1		609	254	b)		
18	8	9	4	505	245	4	4	3	2	4	1	5	3			16	10	18	9	9.659	4.778	a)	10°	
2	1	1		38	15	1	1					1	1			2	2	2		394	188	b)		
51	21	20	10	808	380	4		6	2	8	4	2	2	1		21	8	36	16	9.935	4.750	a)	11°-19°	
4	1	3	2	63	23			1	1	2	1					3	2	2		460	196	b)		
				2																	5	1	a)	20°-∞
																							b)	
1		5	3	50	23	1				4	2	1	1			6	3	875	396	9.758	5.122	a)	non indicato	
										1	1					1	1	366	154	694	342	b)		
<b>247</b>	<b>121</b>	<b>137</b>	<b>62</b>	<b>5.029</b>	<b>2.437</b>	<b>52</b>	<b>27</b>	<b>43</b>	<b>20</b>	<b>52</b>	<b>27</b>	<b>36</b>	<b>17</b>	<b>3</b>		<b>186</b>	<b>91</b>	<b>3.102</b>	<b>1.468</b>	<b>891.468</b>	<b>432.062</b>	a)	TOTALE	
13	5	13	6	336	148	7	2	4	2	4	3	2	1			17	8	457	183	24.112	10.837	b)		

Segue Tav. 48. — Nati legittimi secondo l'ordine di  
a) nati - b) di  
Segue An

ORDINE DI GENERAZIONE (1)	ETÀ DELLA M A														
	13 anni		14		meno di 15		15		16		17		18		
	MF	F	MF	F	MF	F	MF	F	MF	F	MF	F	MF	F	
1	2	3	4	5	6	7	8	9	10	11	12	13	14	15	
															C) DA PARTI
1° { a							4	2	16	7	38	23	102	48	
{ b											4	4	7	4	
2° { a											4	2	10	8	
{ b											2	2			
3° { a													4	4	
{ b															
4° { a															
{ b															
5° { a															
{ b															
6° { a															
{ b															
7° { a															
{ b															
8° { a															
{ b															
9° { a															
{ b															
10° { a															
{ b															
11°-19° { a															
{ b															
20°-60 { a															
{ b															
non { a															
indicato { b															
TOTALE { a							4	2	16	7	42	25	116	60	
{ b											6	6	7	4	
															D) DA PARTI
1° { a															
{ b															
2° { a															
{ b															
3° { a															
{ b															
4° { a															
{ b															
5° { a															
{ b															
6° { a															
{ b															
7° { a															
{ b															
8° { a															
{ b															
9° { a															
{ b															
10° { a															
{ b															
11°-19° { a															
{ b															
20°-60 { a															
{ b															
non { a															
indicato { b															
TOTALE { a															
{ b															

(1) Cfr. la nota (\*) a pag. 70.

generazione, l'età della madre al parto, il sesso e la vitalità. — Italia.  
cui nati morti.  
no 1942

DRE AL PARTO

19		20		15-20		21		22		23		24		21-24		ORDINE DI GENERAZIONE (1)
MF	F	MF	F	MF	F	MF	F	MF	F	MF	F	MF	F	MF	F	
16	17	18	19	20	21	22	23	24	25	26	27	28	29	30	31	

DOPPI

140	77	220	113	520	270	292	132	358	190	276	119	234	109	1.160	550	a) 1°
8	3	22	12	41	23	20	11	26	15	30	15	11	2	87	43	b) 1°
38	14	78	45	130	69	122	63	200	91	142	68	190	84	654	306	a) 2°
		6	3	8	5	8		10	2	9	3	9	4	36	9	b) 2°
12	3	12	7	28	14	52	28	60	31	84	44	122	56	318	159	a) 3°
		2		2		4	1	5	1	6	3	4	3	19	8	b) 3°
						18	8	14	10	34	19	48	34	114	71	a) 4°
						3	2	1	1	2		4		10	3	b) 4°
								2		10	5	12	8	24	13	a) 5°
												2		2		b) 5°
												4	1	4	1	a) 6°
																b) 6°
																a) 7°
																b) 7°
																a) 8°
																b) 8°
																a) 9°
																b) 9°
																a) 10°
																b) 10°
																a) 11°-19°
																b) 11°-19°
		4	1	4	1	10	7	2	2	10	4	12	10	34	23	a) non indicato
																b) non indicato
190	94	314	166	682	354	494	238	636	324	556	259	622	302	2.308	1.123	a) TOTALE
8	3	30	15	51	28	35	14	42	19	47	21	30	9	154	63	b) TOTALE

TRIPLI E QUADRUPLI

		3		3		3		3		3		3	1	15	6	a) 1°
		3		3									1	3	1	b) 1°
		3	3	3	3			3	3	3	3	3	3	9	9	a) 2°
										2	2	2	2	4	4	b) 2°
																a) 3°
																b) 3°
																a) 4°
																b) 4°
																a) 5°
																b) 5°
																a) 6°
																b) 6°
																a) 7°
																b) 7°
																a) 8°
																b) 8°
																a) 9°
																b) 9°
																a) 10°
																b) 10°
																a) 11°-19°
																b) 11°-19°
																a) 20°-∞
																b) 20°-∞
																a) non indicato
																b) non indicato
		6	3	6	3	3		6	6	9	5	6	4	24	15	a) TOTALE
		3		3						2	2	5	3	7	5	b) TOTALE

Segue Tav. 48. — Nati legittimi secondo l'ordine di  
a) nati - b) di  
Segue An

ORDINE DI GENERAZIONE (1)	ETÀ DELLA M A															
	25 anni		26		27		28		29		25-29		30		31	
	MF	F	MF	F	MF	F	MF	F	MF	F	MF	F	MF	F	MF	F
1	2	3	4	5	6	7	8	9	10	11	12	13	14	15	16	17
C) DA PARTI																
1° { a . . . . .	274	144	322	143	320	144	294	123	254	123	1.464	677	250	125	162	80
{ b . . . . .	18	9	14	1	18	8	26	14	15	6	91	38	13	5	27	11
2° { a . . . . .	236	124	292	142	396	212	380	176	392	186	1.696	840	322	163	302	152
{ b . . . . .	6	1	15	6	16	9	19	10	24	9	80	35	18	11	22	12
3° { a . . . . .	162	77	226	124	326	146	324	144	346	157	1.384	648	318	146	364	187
{ b . . . . .	14	9	7	5	10	9	9	5	23	8	63	36	13	7	22	8
4° { a . . . . .	62	31	102	55	168	71	196	112	262	140	790	409	234	117	272	129
{ b . . . . .	2	—	4	—	6	2	7	4	14	9	33	15	7	3	10	4
5° { a . . . . .	12	6	50	25	78	39	94	43	146	82	380	195	164	88	212	89
{ b . . . . .	—	—	1	—	6	2	9	—	14	9	30	11	4	3	12	6
6° { a . . . . .	6	3	10	5	28	10	44	27	66	34	154	79	72	40	132	50
{ b . . . . .	2	1	2	—	1	1	1	1	2	—	8	3	6	4	3	3
7° { a . . . . .	—	—	2	1	10	2	10	5	24	14	46	22	42	21	76	39
{ b . . . . .	—	—	—	—	—	—	1	—	—	—	1	—	1	—	—	—
8° { a . . . . .	2	1	2	1	2	—	8	4	10	4	24	10	10	5	24	12
{ b . . . . .	—	—	—	—	1	—	2	1	1	1	4	2	—	—	1	—
9° { a . . . . .	—	—	—	—	—	—	6	3	6	5	12	8	4	3	4	1
{ b . . . . .	—	—	—	—	—	—	—	—	—	—	—	—	2	2	—	—
10° { a . . . . .	—	—	—	—	—	—	—	—	2	1	2	1	2	2	2	1
{ b . . . . .	—	—	—	—	—	—	—	—	—	—	—	—	—	—	—	—
11°-19° { a . . . . .	—	—	—	—	—	—	—	—	2	2	2	2	4	2	—	—
{ b . . . . .	—	—	—	—	—	—	—	—	—	—	—	—	2	2	—	—
20°-∞ { a . . . . .	—	—	—	—	—	—	—	—	—	—	—	—	—	—	—	—
{ b . . . . .	—	—	—	—	—	—	—	—	—	—	—	—	—	—	—	—
non indicato { a . . . . .	6	4	6	2	14	7	18	9	8	3	52	25	22	8	18	8
{ b . . . . .	—	—	1	1	—	—	—	—	—	—	1	1	1	4	—	3
TOTALE { a . . . . .	760	390	1.012	498	1.342	631	1.374	646	1.518	751	6.006	2.916	1.444	720	1.568	748
{ b . . . . .	42	20	44	13	58	31	74	35	93	42	311	141	67	38	101	47
D) DA PARTI																
1° { a . . . . .	3	—	9	5	3	—	6	6	—	—	21	11	3	1	6	6
{ b . . . . .	—	—	—	—	—	—	1	1	—	—	1	1	—	—	—	—
2° { a . . . . .	3	2	—	—	6	4	—	—	—	—	9	6	6	5	3	3
{ b . . . . .	—	—	—	—	—	—	—	—	—	—	—	—	1	1	—	—
3° { a . . . . .	—	—	3	2	6	4	3	3	3	—	15	9	3	3	9	3
{ b . . . . .	—	—	—	—	—	—	—	—	—	—	—	—	—	—	—	—
4° { a . . . . .	—	—	—	—	—	—	9	4	3	3	12	7	6	2	12	6
{ b . . . . .	—	—	—	—	—	—	1	—	—	—	1	—	2	2	1	—
5° { a . . . . .	—	—	—	—	—	—	—	—	—	—	—	—	6	1	3	3
{ b . . . . .	—	—	—	—	—	—	—	—	—	—	—	—	—	—	—	—
6° { a . . . . .	—	—	—	—	—	—	—	—	—	—	—	—	3	1	3	—
{ b . . . . .	—	—	—	—	—	—	—	—	—	—	—	—	—	—	—	—
7° { a . . . . .	—	—	—	—	—	—	—	—	3	1	3	1	3	2	3	1
{ b . . . . .	—	—	—	—	—	—	—	—	—	—	—	—	—	—	—	—
8° { a . . . . .	—	—	—	—	—	—	—	—	—	—	—	—	—	—	—	—
{ b . . . . .	—	—	—	—	—	—	—	—	—	—	—	—	—	—	—	—
9° { a . . . . .	—	—	—	—	—	—	—	—	—	—	—	—	—	—	—	—
{ b . . . . .	—	—	—	—	—	—	—	—	—	—	—	—	—	—	—	—
10° { a . . . . .	—	—	—	—	—	—	—	—	—	—	—	—	—	—	—	—
{ b . . . . .	—	—	—	—	—	—	—	—	—	—	—	—	—	—	—	—
11°-19° { a . . . . .	—	—	—	—	—	—	—	—	—	—	—	—	—	—	—	—
{ b . . . . .	—	—	—	—	—	—	—	—	—	—	—	—	—	—	—	—
20°-∞ { a . . . . .	—	—	—	—	—	—	—	—	—	—	—	—	—	—	—	—
{ b . . . . .	—	—	—	—	—	—	—	—	—	—	—	—	—	—	—	—
non indicato { a . . . . .	—	—	—	—	—	—	—	—	—	—	—	—	—	—	—	—
{ b . . . . .	—	—	—	—	—	—	—	—	—	—	—	—	—	—	—	—
TOTALE { a . . . . .	6	2	12	7	15	8	18	13	9	4	60	34	30	15	39	22
{ b . . . . .	—	—	—	—	—	—	2	1	—	—	2	1	3	3	1	—

(1) Cfr. la nota (\*) a pag. 70. — (2) Di cui 1 maschio e 3 femmine nati vivi da parto quadruplo.

generazione, l'età della madre al parto, il sesso e la vitalità. — Italia.  
cui nati morti.  
no 1942

DRE AL PARTO

32		33		34		30-34		35		36		37		38		39		35-39		ORDINE DI GENERAZIONE (1)
MF	F	MF	F	MF	F	MF	F	MF	F	MF	F	MF	F	MF	F	MF	F	MF	F	
18	19	20	21	22	23	24	25	26	27	28	29	30	31	32	33	34	35	36	37	

DOPPI

146	79	136	67	126	62	820	413	112	56	88	48	72	38	48	34	38	18	358	194	a) 1°	
10	3	13	9	10	3	73	31	13	6	6	2	8	2	4	3	2	1	33	14	b) 1°	
286	129	220	102	186	89	1.316	635	140	59	114	46	94	34	82	40	30	12	460	191	a) 2°	
14	5	11	7	14	5	79	40	8	5	8	5	2	2	1	1	1	—	20	13	b) 2°	
312	151	320	167	268	131	1.582	782	198	92	180	74	126	56	116	62	72	37	692	321	a) 3°	
13	2	16	6	10	6	74	29	8	4	9	5	6	4	5	3	1	1	29	17	b) 3°	
282	147	272	142	254	125	1.314	660	218	110	196	94	172	90	104	52	92	43	782	389	a) 4°	
11	1	11	10	10	2	49	20	18	9	9	6	7	2	8	1	4	1	46	19	b) 4°	
268	128	236	107	216	105	1.096	517	214	98	212	97	196	96	160	72	106	62	888	425	a) 5°	
17	6	14	8	9	1	56	24	7	3	11	3	14	7	6	2	7	3	45	18	b) 5°	
156	75	166	82	168	83	694	330	160	61	204	108	198	92	156	74	130	62	848	397	a) 6°	
3	—	3	1	5	2	20	10	7	—	4	1	12	5	6	2	5	2	34	10	b) 6°	
84	48	130	53	150	68	482	229	170	82	188	96	154	87	154	75	116	65	782	405	a) 7°	
1	1	4	2	8	5	14	9	13	3	6	4	5	3	5	1	4	2	33	13	b) 7°	
34	16	64	26	78	45	210	104	94	45	90	45	140	65	118	59	120	57	562	271	a) 8°	
—	—	1	—	—	—	2	—	4	—	3	1	5	1	7	3	8	4	27	9	b) 8°	
20	11	32	15	54	27	114	57	62	35	74	35	90	38	74	31	84	51	384	190	a) 9°	
2	2	2	1	1	1	7	6	6	2	5	2	1	1	2	1	5	1	19	7	b) 9°	
6	3	10	5	14	4	34	15	34	14	30	14	48	27	46	22	54	19	212	96	a) 10°	
—	—	1	—	—	—	1	—	—	—	—	—	2	1	4	2	4	1	10	4	b) 10°	
2	1	8	3	—	—	14	6	20	7	26	11	52	23	34	18	48	22	180	81	a) 11°-19°	
—	—	—	—	—	—	2	—	—	—	3	2	1	1	1	1	2	2	7	6	b) 11°-19°	
—	—	—	—	—	—	—	—	—	—	—	—	—	—	—	—	—	—	—	—	—	a) 20°-∞
—	—	—	—	—	—	—	—	—	—	—	—	—	—	—	—	—	—	—	—	—	b) 20°-∞
26	9	24	11	12	2	102	38	14	8	12	7	10	7	14	8	4	1	54	31	a) non indicato	
—	—	1	1	1	—	7	4	—	—	—	—	2	2	4	2	—	6	6	4	b) non indicato	
<b>1.622</b>	<b>797</b>	<b>1.618</b>	<b>780</b>	<b>1.526</b>	<b>741</b>	<b>7.778</b>	<b>3.786</b>	<b>1.436</b>	<b>667</b>	<b>1.414</b>	<b>675</b>	<b>1.352</b>	<b>653</b>	<b>1.106</b>	<b>547</b>	<b>894</b>	<b>448</b>	<b>6.202</b>	<b>2.991</b>	a) TOTALE	
71	20	77	45	68	25	384	175	84	32	64	31	65	31	53	22	43	18	309	134	b) TOTALE	

TRIPLI E QUADRUPLI

—	—	—	—	—	—	9	7	3	3	—	—	—	—	—	—	3	1	6	4	a) 1°	
—	—	—	—	—	—	—	—	—	—	—	—	—	—	—	—	—	—	—	—	b) 1°	
12	4	—	—	—	—	21	12	—	—	6	2	—	—	—	—	—	—	6	2	a) 2°	
1	—	—	—	—	—	2	1	—	—	—	—	—	—	—	—	—	—	—	—	b) 2°	
6	5	6	3	6	5	30	19	6	1	3	—	—	—	—	—	—	—	9	1	a) 3°	
—	—	—	—	—	—	—	—	—	—	—	—	—	—	—	—	—	—	—	—	b) 3°	
12	6	3	2	3	1	36	17	9	4	3	2	—	—	—	—	—	—	12	6	a) 4°	
3	1	—	—	—	—	6	3	2	—	—	—	—	—	—	—	—	—	2	2	b) 4°	
3	3	6	2	3	3	21	12	—	—	3	—	(2) 7	6	—	—	—	(2) 10	6	6	a) 5°	
—	—	—	—	—	—	—	—	—	—	—	—	—	—	—	—	—	—	—	—	b) 5°	
6	6	3	2	3	—	18	9	6	6	3	3	—	—	—	—	3	3	12	12	a) 6°	
—	—	—	2	—	—	2	2	—	—	—	—	—	—	—	—	—	—	—	—	b) 6°	
—	—	3	—	3	1	12	4	6	4	3	1	6	2	6	1	3	1	24	9	a) 7°	
—	—	—	—	—	—	—	—	—	—	—	—	—	—	1	—	—	—	1	—	b) 7°	
—	—	—	—	—	—	—	—	—	—	—	—	—	—	6	2	—	—	6	2	a) 8°	
—	—	—	—	—	—	—	—	—	—	—	—	—	—	2	—	—	—	—	—	b) 8°	
—	—	—	—	3	—	3	—	3	—	—	—	—	—	9	2	3	2	15	4	a) 9°	
—	—	—	—	—	—	—	—	—	—	—	—	—	—	3	3	3	2	6	4	b) 9°	
—	—	3	3	—	—	3	3	—	—	—	—	3	3	1	2	3	1	9	6	a) 10°	
—	—	—	—	—	—	—	—	—	—	—	—	—	—	3	3	6	—	1	—	b) 10°	
—	—	—	—	—	—	—	—	—	—	—	—	—	—	—	—	—	—	9	3	a) 11°-19°	
—	—	—	—	—	—	—	—	—	—	—	—	—	—	—	—	—	—	—	—	b) 11°-19°	
—	—	—	—	—	—	—	—	—	—	—	—	—	—	—	—	—	—	—	—	—	a) 20°-∞
—	—	—	—	—	—	—	—	—	—	—	—	—	—	—	—	—	—	—	—	—	b) 20°-∞
—	—	—	—	—	—	—	—	—	—	—	—	—	—	—	—	3	—	—	—	—	a) non indicato
—	—	—	—	—	—	—	—	—	—	—	—	—	—	—	—	—	—	3	—	—	b) non indicato
<b>39</b>	<b>24</b>	<b>24</b>	<b>12</b>	<b>21</b>	<b>10</b>	<b>153</b>	<b>83</b>	<b>33</b>	<b>18</b>	<b>21</b>	<b>8</b>	(2) 16	<b>11</b>	<b>27</b>	<b>10</b>	<b>24</b>	<b>8</b>	(2) 121	<b>55</b>	a) TOTALE	
4	1	2	2	—	—	10	6	2	2	—	—	—	—	7	—	3	2	12	4	b) TOTALE	

Segue Tav. 48. — Nati legittimi secondo l'ordine di  
a) nati - b) di  
Segue An.

ORDINE DI GENERAZIONE (1)	ETÀ DELLA M A																	
	40 anni		41		42		43		44		40-44		45		46		47	
	MF	F	MF	F	MF	F	MF	F	MF	F	MF	F	MF	F	MF	F	MF	F
1	2	3	4	5	6	7	8	9	10	11	12	13	14	15	16	17	18	19

C) DA PARTI

1° { a . . . . .	18	8	18	9	14	8	—	—	2	—	52	25	—	—	—	—	—	—
{ b . . . . .	—	—	—	—	1	—	—	—	—	—	1	—	—	—	—	—	—	—
2° { a . . . . .	32	14	26	14	16	9	4	3	2	2	80	42	2	—	—	—	—	—
{ b . . . . .	—	—	1	1	—	—	—	—	—	—	1	1	—	—	—	—	—	—
3° { a . . . . .	54	29	46	21	28	19	6	3	2	—	136	72	—	—	—	—	—	—
{ b . . . . .	2	1	3	1	1	1	—	—	—	—	6	3	—	—	—	—	—	—
4° { a . . . . .	68	33	26	13	30	18	18	11	6	2	148	77	6	4	—	—	—	—
{ b . . . . .	3	3	6	5	—	—	4	2	—	—	13	10	—	—	—	—	—	—
5° { a . . . . .	90	45	48	12	30	20	22	13	12	4	202	94	2	—	4	2	—	—
{ b . . . . .	7	5	3	2	7	3	—	—	1	—	18	8	2	—	—	—	—	—
6° { a . . . . .	80	41	60	25	38	15	8	5	6	1	192	87	6	4	—	—	2	2
{ b . . . . .	3	2	1	1	2	—	2	2	2	1	10	6	—	—	—	—	—	—
7° { a . . . . .	92	47	60	25	42	20	30	19	18	8	242	119	4	3	2	2	—	—
{ b . . . . .	9	4	1	1	4	—	4	4	—	—	18	9	—	—	—	—	—	—
8° { a . . . . .	104	49	84	40	56	22	14	5	12	9	270	125	4	2	4	2	—	—
{ b . . . . .	11	1	8	5	3	2	—	—	1	1	23	9	—	—	—	—	—	—
9° { a . . . . .	64	27	64	31	34	21	28	15	8	2	198	96	6	2	4	—	—	—
{ b . . . . .	3	—	5	2	3	1	—	—	—	—	11	3	1	—	—	—	—	—
10° { a . . . . .	58	32	44	18	26	12	20	6	8	5	156	73	—	—	2	2	2	—
{ b . . . . .	2	2	—	—	1	1	—	—	3	2	6	5	—	—	—	—	1	—
11°-19° { a . . . . .	58	28	62	37	44	19	32	17	16	8	212	109	—	—	6	3	—	—
{ b . . . . .	2	1	3	3	2	—	—	—	1	1	8	5	—	—	—	—	—	—
20°-∞ { a . . . . .	—	—	—	—	—	—	—	—	—	—	—	—	—	—	—	—	—	—
{ b . . . . .	—	—	—	—	—	—	—	—	—	—	—	—	—	—	—	—	—	—
non indicato { a . . . . .	8	5	12	4	4	3	2	2	—	—	26	14	—	—	—	—	—	—
{ b . . . . .	—	—	2	—	—	—	—	—	—	—	2	—	—	—	—	—	—	—
TOTALE { a . . . . .	726	358	550	249	362	186	184	99	92	41	1.914	933	30	15	22	11	4	2
{ b . . . . .	42	17	33	21	24	8	10	8	8	5	117	59	3	—	—	—	—	—

D) DA PARTI

1° { a . . . . .	—	—	—	—	—	—	—	—	—	—	—	—	—	—	—	—	—	—
{ b . . . . .	—	—	—	—	—	—	—	—	—	—	—	—	—	—	—	—	—	—
2° { a . . . . .	—	—	—	—	—	—	—	—	—	—	—	—	—	—	—	—	—	—
{ b . . . . .	—	—	—	—	—	—	—	—	—	—	—	—	—	—	—	—	—	—
3° { a . . . . .	—	—	3	3	—	—	—	—	—	—	3	3	—	—	—	—	—	—
{ b . . . . .	—	—	—	—	—	—	—	—	—	—	—	—	—	—	—	—	—	—
4° { a . . . . .	—	—	—	—	—	—	—	—	—	—	—	—	—	—	—	—	—	—
{ b . . . . .	—	—	—	—	—	—	—	—	—	—	—	—	—	—	—	—	—	—
5° { a . . . . .	6	1	3	—	—	—	—	—	—	—	9	1	—	—	—	—	—	—
{ b . . . . .	—	—	—	—	—	—	—	—	—	—	—	—	—	—	—	—	—	—
6° { a . . . . .	—	—	—	—	—	—	—	—	—	—	—	—	—	—	—	—	—	—
{ b . . . . .	—	—	—	—	—	—	—	—	—	—	—	—	—	—	—	—	—	—
7° { a . . . . .	3	1	—	—	—	—	—	—	—	—	3	1	—	—	—	—	—	—
{ b . . . . .	—	—	—	—	—	—	—	—	—	—	—	—	—	—	—	—	—	—
8° { a . . . . .	—	—	—	—	—	—	—	—	—	—	—	—	—	—	—	—	—	—
{ b . . . . .	—	—	—	—	—	—	—	—	—	—	—	—	—	—	—	—	—	—
9° { a . . . . .	3	—	3	1	3	—	—	—	—	—	9	1	—	—	—	—	—	—
{ b . . . . .	—	—	—	—	—	—	—	—	—	—	—	—	—	—	—	—	—	—
10° { a . . . . .	3	1	3	3	3	—	—	—	—	—	9	4	—	—	—	—	—	—
{ b . . . . .	—	—	—	—	—	—	—	—	—	—	—	—	—	—	—	—	—	—
11°-19° { a . . . . .	—	—	—	—	—	—	—	—	3	3	3	3	—	—	—	—	—	—
{ b . . . . .	—	—	—	—	—	—	—	—	1	1	1	1	—	—	—	—	—	—
20°-∞ { a . . . . .	—	—	—	—	—	—	—	—	—	—	—	—	—	—	—	—	—	—
{ b . . . . .	—	—	—	—	—	—	—	—	—	—	—	—	—	—	—	—	—	—
non indicato { a . . . . .	3	1	—	—	—	—	—	—	—	—	3	1	—	—	—	—	—	—
{ b . . . . .	—	—	—	—	—	—	—	—	—	—	—	—	—	—	—	—	—	—
TOTALE { a . . . . .	18	4	12	7	6	—	—	—	3	3	39	14	—	—	—	—	—	—
{ b . . . . .	—	—	—	—	—	—	—	—	1	1	1	1	—	—	—	—	—	—

(1) Cfr. la nota (\*) a pag. 70. — (2) Di cui 1 maschio e 3 femmine nati vivi da parto quadruplo.



TAV. 49. — Nati legittimi (\*) secondo l'ordine di generazione  
Anno

ORDINE DI GENERAZIONE (1)	A N N O D I																
	1941	1940	1939	1938	1937	1936	1935	1934	1933	1932	1931	1930	1929	1928	1927	1926	1925
1	2	3	4	5	6	7	8	9	10	11	12	13	14	15	16	17	18
A) DA PARTI																	
1°	29.980	135.189	43.556	14.654	7.915	3.668	1.996	1.384	1.018	680	547	486	379	248	202	176	126
2°	—	4.387	33.888	53.461	43.557	22.692	12.941	9.869	6.210	4.111	3.056	2.507	1.814	1.309	1.002	717	467
3°	—	25	1.503	7.154	21.768	26.285	21.604	17.947	12.355	8.412	6.715	5.444	4.110	2.918	2.401	1.879	1.359
4°	—	—	13	486	2.385	5.947	10.560	14.855	14.288	11.372	9.268	7.970	6.064	4.658	3.635	2.870	2.218
5°	—	—	1	6	272	874	2.132	4.484	6.690	8.101	9.065	9.306	7.411	5.958	4.873	3.753	3.083
6°	—	—	—	—	4	174	444	929	1.779	2.974	4.426	6.158	6.363	6.086	5.739	4.862	3.795
7°	—	—	—	—	—	3	97	240	438	814	1.438	2.426	3.322	3.996	4.701	4.651	4.181
8°	—	—	—	—	—	—	2	56	136	217	429	789	1.212	1.810	2.426	2.819	3.056
9°	—	—	—	—	—	—	—	3	39	79	148	247	449	653	1.007	1.263	1.594
10°	—	—	—	—	—	—	—	—	3	21	46	78	149	234	413	568	717
11°-19°	—	—	—	—	—	—	—	—	—	—	11	36	67	103	249	292	477
20°-∞	—	—	—	—	—	—	—	—	—	—	—	—	—	—	—	—	—
non indicato	—	—	16	21	25	17	20	10	11	20	12	9	13	14	10	6	12
TOTALE	29.980	139.601	78.977	75.782	75.926	59.660	49.798	49.777	42.967	35.801	35.161	35.456	31.353	27.987	26.658	23.856	21.085
B) DA PARTI																	
1°	29.232	132.615	42.798	14.366	7.740	3.600	1.968	1.358	1.010	664	533	466	377	244	196	172	124
2°	—	4.240	33.146	52.436	42.695	22.183	12.654	9.637	6.074	3.979	2.971	2.449	1.766	1.279	974	695	455
3°	—	19	1.427	6.893	21.190	25.646	21.120	17.445	11.988	8.171	6.515	5.265	3.985	2.828	2.341	1.823	1.317
4°	—	—	13	466	2.281	5.763	10.276	14.422	13.895	11.058	8.971	7.681	5.861	4.503	3.526	2.770	2.144
5°	—	—	1	6	266	824	2.059	4.315	6.449	7.859	8.745	9.011	7.163	5.735	4.693	3.630	2.956
6°	—	—	—	—	4	159	430	895	1.689	2.834	4.245	5.938	6.141	5.876	5.533	4.657	3.648
7°	—	—	—	—	—	3	91	213	410	780	1.385	2.338	3.199	3.828	4.503	4.485	4.039
8°	—	—	—	—	—	—	—	52	118	205	406	755	1.158	1.725	2.319	2.716	2.928
9°	—	—	—	—	—	—	—	3	37	73	138	239	439	621	953	1.193	1.509
10°	—	—	—	—	—	—	—	—	3	19	44	74	141	226	395	536	681
11°-19°	—	—	—	—	—	—	—	—	—	—	11	34	67	101	229	270	457
20°-∞	—	—	—	—	—	—	—	—	—	—	—	—	—	—	—	—	—
non indicato	—	—	16	21	25	17	18	10	11	18	12	9	10	14	10	6	12
TOTALE	29.232	136.874	77.401	74.188	74.201	58.195	48.616	48.350	41.634	35.650	33.977	34.260	30.308	28.980	25.672	22.953	20.270
C) DA PARTI																	
1°	742	2.556	758	288	172	68	28	26	8	16	14	20	2	4	6	4	2
2°	—	144	736	1.010	844	500	284	226	136	132	82	58	48	30	28	22	12
3°	—	6	76	258	572	624	478	496	358	238	200	172	124	90	60	56	42
4°	—	—	—	20	104	178	284	424	390	314	288	280	200	152	106	100	74
5°	—	—	—	—	6	50	70	166	232	236	310	288	242	214	180	114	124
6°	—	—	—	—	—	12	14	34	90	140	178	214	216	204	200	202	144
7°	—	—	—	—	—	—	6	24	28	34	50	88	120	168	198	166	142
8°	—	—	—	—	—	—	2	4	18	12	20	34	48	82	104	100	128
9°	—	—	—	—	—	—	—	—	2	6	10	8	10	32	48	70	82
10°	—	—	—	—	—	—	—	—	—	2	2	4	8	8	18	28	36
11°-19°	—	—	—	—	—	—	—	—	—	—	—	2	—	—	20	22	20
20°-∞	—	—	—	—	—	—	—	—	—	—	—	—	—	—	—	—	—
non indicato	—	—	—	—	—	—	2	—	—	2	—	—	—	—	—	—	—
TOTALE	742	2.706	1.570	1.576	1.698	1.432	1.168	1.400	1.262	1.132	1.154	1.168	1.018	986	968	884	806
D) DA PARTI																	
1°	6	18	—	—	3	—	—	—	—	—	—	—	—	—	—	—	—
2°	—	3	6	15	18	9	3	6	—	—	—	—	—	—	—	—	—
3°	—	—	—	3	6	15	6	6	9	3	—	—	—	—	—	—	—
4°	—	—	—	—	—	6	—	9	3	—	—	—	—	—	—	—	—
5°	—	—	—	—	—	—	3	3	9	6	—	—	—	—	—	—	—
6°	—	—	—	—	—	3	—	—	—	—	9	(2) 7	6	6	6	3	3
7°	—	—	—	—	—	—	—	3	—	—	3	—	3	—	—	—	—
8°	—	—	—	—	—	—	—	—	—	—	3	—	6	3	—	—	—
9°	—	—	—	—	—	—	—	—	—	—	—	—	—	—	6	—	—
10°	—	—	—	—	—	—	—	—	—	—	—	—	—	—	—	(2) 4	—
11°-19°	—	—	—	—	—	—	—	—	—	—	—	—	—	—	—	—	—
20°-∞	—	—	—	—	—	—	—	—	—	—	—	—	—	—	—	—	—
non indicato	—	—	—	—	—	—	—	—	—	—	—	—	3	—	—	—	—
TOTALE	6	21	6	18	27	33	12	27	21	9	30	(2) 28	27	21	18	(2) 19	9

(\*) Nati vivi e nati morti.

(1) Cfr. la nota (\*) a pag. 70. — (2) Di cui 4 nati da parto quadruplo. — (3) Di cui 16 nati da parti quadrupli.

e l'anno di matrimonio dei genitori. — Italia.  
1941

M A T R I M O N I O																		non indi- cato	IN COMPLESSO	ORDINE DI GENERA- ZIONE (1)	
1924	1923	1922	1921	1920	1919	1918	1917	1916	1915	1914	1913	1912	1911	1910	1909	1908	1907				1906
19	20	21	22	23	24	25	26	27	28	29	30	31	32	33	34	35	36	37	38		
<b>SEMPLICI E MULTIPLI.</b>																					
112	83	72	67	39	14	3	—	2	1	1	1	—	—	—	—	—	—	—	47	242.646	1°
368	283	188	145	93	34	11	5	5	3	2	2	1	—	1	—	—	—	—	146	203.275	2°
1.007	733	560	392	258	91	27	11	8	7	3	8	3	1	2	2	3	3	—	103	145.101	3°
1.749	1.317	985	801	511	195	42	29	16	14	16	4	5	2	1	—	—	—	—	109	102.385	4°
2.351	1.767	1.387	1.129	820	319	75	39	25	25	18	10	2	4	—	1	—	1	2	95	74.079	5°
2.935	2.465	1.926	1.567	1.143	448	102	56	29	39	42	18	11	1	1	1	—	—	—	104	54.621	6°
3.745	3.045	2.465	2.049	1.523	644	149	83	42	68	49	31	12	6	2	1	1	—	1	63	40.286	7°
3.140	3.019	2.744	2.347	1.970	810	161	89	68	75	76	35	20	4	2	—	2	—	—	35	27.549	8°
1.891	2.051	2.037	2.051	1.866	940	208	113	89	86	67	35	25	6	3	—	1	—	—	33	16.984	9°
942	1.110	1.303	1.448	1.439	749	197	130	108	95	101	53	21	9	6	1	—	—	—	20	9.961	10°
717	973	1.156	1.620	1.730	1.049	369	245	220	250	246	136	83	31	9	3	3	1	1	13	10.090	11°-19°
—	—	—	—	—	2	—	1	—	—	1	—	1	—	—	—	—	—	—	1	6	20°-∞
9	10	7	7	7	5	1	2	2	—	—	2	3	—	—	1	—	1	—	210	483	non indicato
<b>18.966</b>	<b>16.856</b>	<b>14.830</b>	<b>13.623</b>	<b>11.399</b>	<b>5.300</b>	<b>1.345</b>	<b>803</b>	<b>614</b>	<b>663</b>	<b>622</b>	<b>335</b>	<b>187</b>	<b>64</b>	<b>27</b>	<b>10</b>	<b>10</b>	<b>6</b>	<b>4</b>	<b>979</b>	<b>927.466</b>	<b>TOTALE</b>
<b>SEMPLICI.</b>																					
110	83	70	67	37	14	3	—	2	1	1	1	—	—	—	—	—	—	—	47	237.899	1°
364	269	184	143	91	34	11	5	5	3	2	2	1	—	1	—	—	—	—	138	198.886	2°
979	713	546	369	258	89	27	11	8	7	3	8	3	1	2	2	3	3	—	99	141.106	3°
1.703	1.267	963	777	499	193	38	29	16	14	14	4	5	2	1	—	—	—	—	103	99.258	4°
2.273	1.697	1.348	1.102	796	309	75	39	25	25	18	10	2	4	—	1	—	1	2	89	71.529	5°
2.836	2.358	1.863	1.519	1.113	436	102	56	29	37	42	18	11	1	1	1	—	—	—	100	52.572	6°
3.610	2.944	2.389	1.999	1.469	624	145	83	42	66	49	31	10	6	2	1	1	—	1	63	38.809	7°
2.994	2.923	2.634	2.280	1.913	780	155	87	66	75	74	35	20	4	2	—	2	—	—	35	26.461	8°
1.797	1.940	1.977	1.977	1.809	905	206	113	89	84	67	35	25	6	3	—	1	—	—	33	16.272	9°
900	1.056	1.267	1.400	1.377	719	195	126	106	93	101	51	21	9	6	1	—	—	—	20	9.567	10°
689	922	1.105	1.542	1.647	1.005	365	235	216	244	244	130	81	31	9	3	3	1	1	13	9.655	11°-19°
—	—	—	—	—	2	—	1	—	—	1	—	1	—	—	—	—	—	—	1	6	20°-∞
9	10	7	7	7	5	1	2	2	—	—	2	3	—	—	1	—	1	—	208	474	non indicato
<b>18.284</b>	<b>16.182</b>	<b>14.353</b>	<b>13.182</b>	<b>11.016</b>	<b>5.115</b>	<b>1.323</b>	<b>787</b>	<b>606</b>	<b>649</b>	<b>616</b>	<b>327</b>	<b>183</b>	<b>64</b>	<b>27</b>	<b>10</b>	<b>10</b>	<b>6</b>	<b>4</b>	<b>948</b>	<b>902.494</b>	<b>TOTALE</b>
<b>DOPPI.</b>																					
21	—	2	—	2	—	—	—	—	—	—	—	—	—	—	—	—	—	—	—	4.720	1°
4	14	4	2	2	—	—	—	—	—	—	—	—	—	—	—	—	—	—	8	4.326	2°
28	20	14	16	—	2	—	—	—	—	—	—	—	—	—	—	—	—	—	4	3.934	3°
46	50	22	24	12	2	4	—	—	—	—	2	—	—	—	—	—	—	—	6	3.082	4°
78	70	36	24	24	10	—	—	—	—	—	—	—	—	—	—	—	—	—	6	2.480	5°
96	104	60	48	30	12	—	—	—	2	—	—	—	—	—	—	—	—	—	4	2.004	6°
132	98	76	50	54	20	4	—	—	2	—	—	2	—	—	—	—	—	—	—	1.462	7°
146	96	110	64	54	30	6	2	2	—	2	—	—	—	—	—	—	—	—	—	1.064	8°
94	108	60	74	54	32	2	—	—	2	—	—	—	—	—	—	—	—	—	—	694	9°
42	54	36	48	62	30	2	4	2	2	—	2	—	—	—	—	—	—	—	—	390	10°
28	44	48	72	80	44	4	10	4	6	2	6	2	—	—	—	—	—	—	—	416	11°-19°
—	—	—	—	—	—	—	—	—	—	—	—	—	—	—	—	—	—	—	—	—	20°-∞
—	—	—	—	—	—	—	—	—	—	—	—	—	—	—	—	—	—	—	2	6	non indicato
<b>696</b>	<b>658</b>	<b>468</b>	<b>422</b>	<b>374</b>	<b>182</b>	<b>22</b>	<b>16</b>	<b>8</b>	<b>14</b>	<b>6</b>	<b>8</b>	<b>4</b>	—	—	—	—	—	—	<b>30</b>	<b>24.578</b>	<b>TOTALE</b>
<b>TRIPLI E QUADRUPLI.</b>																					
—	—	—	—	—	—	—	—	—	—	—	—	—	—	—	—	—	—	—	—	27	1°
—	—	—	—	—	—	—	—	—	—	—	—	—	—	—	—	—	—	—	—	63	2°
—	—	—	(2) 7	—	—	—	—	—	—	—	—	—	—	—	—	—	—	—	—	(2) 61	3°
—	—	—	3	—	—	—	—	—	—	—	—	—	—	—	—	—	—	—	—	45	4°
—	—	3	3	—	—	—	—	—	—	—	—	—	—	—	—	—	—	—	—	(2) 70	5°
3	3	—	—	—	—	—	—	—	—	—	—	—	—	—	—	—	—	—	—	45	6°
3	—	—	—	—	—	—	—	—	—	—	—	—	—	—	—	—	—	—	—	15	7°
—	—	—	3	—	—	—	—	—	—	—	—	—	—	—	—	—	—	—	—	24	8°
—	—	—	—	3	—	—	—	—	—	—	—	—	—	—	—	—	—	—	—	18	9°
—	—	—	—	—	3	—	—	—	—	—	—	—	—	—	—	—	—	—	—	(2) 4	10°
—	(2) 7	3	6	3	—	—	—	—	—	—	—	—	—	—	—	—	—	—	—	(2) 19	11°-19°
—	—	—	—	—	—	—	—	—	—	—	—	—	—	—	—	—	—	—	—	—	20°-∞
—	—	—	—	—	—	—	—	—	—	—	—	—	—	—	—	—	—	—	—	3	non indicato
<b>6</b>	<b>(2) 16</b>	<b>9</b>	<b>(2) 19</b>	<b>9</b>	<b>3</b>	—	—	—	—	—	—	—	—	—	—	—	—	—	—	<b>(3) 394</b>	<b>TOTALE</b>

Segue Tav. 49. — Nati legittimi (\*) secondo l'ordine di nascita

ORDINE DI GENERAZIONE (1)	ANNO																		
	1942	1941	1940	1939	1938	1937	1936	1935	1934	1933	1932	1931	1930	1929	1928	1927	1926	1925	1924
1	2	3	4	5	6	7	8	9	10	11	12	13	14	15	16	17	18	19	20
<b>A) DA PARTI SEMPLI</b>																			
1°	33.703	114.999	44.337	14.755	6.752	4.307	2.224	1.438	1.101	719	560	434	396	323	228	171	126	106	70
2°	—	3.261	31.341	51.122	36.919	26.061	14.673	8.821	6.864	4.454	3.203	2.350	1.945	1.375	972	800	529	370	207
3°	—	—	1.174	6.607	17.272	28.744	23.231	16.071	13.055	9.047	6.789	5.324	4.396	3.211	2.378	1.823	1.412	1.060	800
4°	—	—	—	522	1.960	6.206	10.543	13.301	15.209	12.348	9.467	7.443	6.403	4.839	3.639	2.968	2.333	1.682	1.290
5°	—	—	—	—	222	965	2.073	4.134	6.864	8.694	8.761	8.434	8.121	6.403	4.833	3.982	3.107	2.499	1.830
6°	—	—	—	—	—	163	385	920	1.876	3.049	4.160	5.294	6.778	6.115	5.580	4.859	3.958	3.136	2.300
7°	—	—	—	—	—	—	101	243	397	830	1.459	2.228	3.396	3.941	4.458	4.603	4.176	3.564	2.900
8°	—	—	—	—	—	—	1	65	125	215	439	701	1.279	1.727	2.243	2.762	3.058	3.056	2.800
9°	—	—	—	—	—	—	—	1	40	73	115	237	430	678	996	1.288	1.599	1.809	1.900
10°	—	—	—	—	—	—	—	—	1	16	47	70	150	222	327	512	754	891	1.000
11°-19°	—	—	—	—	—	—	—	—	1	8	21	32	65	123	206	323	451	618	800
20°-∞	—	—	—	—	—	—	—	—	—	—	—	—	—	—	—	—	—	—	—
non indicato	—	493	581	597	542	599	496	390	397	368	335	323	327	279	263	231	196	168	100
TOTALE	33.703	118.753	77.433	73.603	63.667	67.045	53.727	45.384	45.930	39.821	35.356	32.870	33.686	29.236	26.123	24.322	21.699	18.959	16.300
<b>B) DA PARTI MULTIPLE</b>																			
1°	32.918	112.917	43.562	14.444	6.590	4.208	2.168	1.408	1.079	703	546	424	376	315	214	165	122	102	70
2°	—	3.135	30.670	50.135	36.139	25.418	14.316	8.580	6.694	4.330	3.136	2.292	1.901	1.347	952	772	521	364	200
3°	—	—	1.108	6.357	16.795	28.006	22.630	15.629	12.633	8.732	6.581	5.170	4.254	3.118	2.287	1.759	1.366	1.038	700
4°	—	—	—	490	1.879	5.996	10.221	12.945	14.738	11.944	9.135	7.213	6.187	4.691	3.545	2.888	2.259	1.634	1.200
5°	—	—	—	—	200	911	1.963	3.994	6.656	8.412	8.479	8.162	7.823	6.174	4.662	3.848	2.973	2.391	1.700
6°	—	—	—	—	—	147	363	880	1.786	2.930	4.009	5.133	6.522	5.931	5.390	4.679	3.807	3.010	2.200
7°	—	—	—	—	—	92	233	377	807	1.401	2.120	3.263	3.772	4.244	4.390	4.006	3.429	2.800	2.200
8°	—	—	—	—	—	—	1	59	115	203	419	669	1.201	1.637	2.151	2.639	2.938	2.940	2.700
9°	—	—	—	—	—	—	—	1	36	67	109	227	410	642	931	1.196	1.522	1.718	1.800
10°	—	—	—	—	—	—	—	—	1	16	43	62	142	206	313	478	709	855	1.000
11°-19°	—	—	—	—	—	—	—	—	1	8	19	32	55	111	196	309	429	590	800
20°-∞	—	—	—	—	—	—	—	—	—	—	—	—	—	—	—	—	—	—	—
non indicato	—	483	567	581	520	573	482	380	385	356	327	317	311	273	249	221	188	162	100
TOTALE	32.918	116.535	75.907	72.007	62.123	65.259	52.236	44.109	44.501	38.503	34.204	31.821	32.445	28.217	25.134	23.344	20.840	18.233	15.800
<b>C) DA PARTI QUADRUPLE</b>																			
1°	770	2.058	766	308	162	96	56	30	22	16	14	10	20	8	14	6	4	4	0
2°	—	126	662	972	774	640	354	238	170	124	58	58	44	28	20	28	8	6	0
3°	—	—	66	244	468	732	598	436	410	312	208	154	142	90	88	58	46	22	0
4°	—	—	—	32	78	210	310	350	456	392	326	224	216	148	94	80	74	48	0
5°	—	—	—	—	22	54	110	134	208	282	276	272	298	220	168	128	130	108	0
6°	—	—	—	—	—	16	22	40	90	116	148	152	256	184	178	180	148	126	0
7°	—	—	—	—	—	—	6	10	20	28	58	102	130	166	202	204	170	132	0
8°	—	—	—	—	—	—	—	6	10	12	20	32	78	90	92	120	120	116	0
9°	—	—	—	—	—	—	—	—	4	6	6	10	20	36	62	86	74	88	0
10°	—	—	—	—	—	—	—	—	—	—	4	8	8	16	14	34	42	36	0
11°-19°	—	—	—	—	—	—	—	—	—	—	2	—	10	12	10	14	22	28	0
20°-∞	—	—	—	—	—	—	—	—	—	—	—	—	—	—	—	—	—	—	0
non indicato	—	10	14	16	22	26	14	10	12	12	8	6	16	6	14	10	8	6	0
TOTALE	770	2.194	1.508	1.572	1.526	1.774	1.470	1.254	1.402	1.300	1.128	1.028	1.238	1.004	956	948	846	720	500
<b>D) DA PARTI QUADRUPLE</b>																			
1°	15	24	9	3	—	3	—	—	—	—	—	—	—	—	—	—	—	—	—
2°	—	—	9	15	6	3	—	3	—	—	—	—	—	—	—	—	—	—	—
3°	—	—	—	6	9	6	—	6	12	3	—	—	—	—	3	3	6	—	—
4°	—	—	—	—	3	—	—	12	6	15	12	6	6	—	—	—	—	—	—
5°	—	—	—	—	—	—	—	6	—	—	—	—	—	—	—	—	—	—	—
6°	—	—	—	—	—	—	—	—	6	—	—	—	—	—	—	—	—	—	—
7°	—	—	—	—	—	—	3	—	—	—	—	—	—	9	3	6	(2) 4	—	—
8°	—	—	—	—	—	—	—	—	—	—	—	—	—	—	12	—	—	3	—
9°	—	—	—	—	—	—	—	—	—	—	—	—	—	—	—	3	12	9	—
10°	—	—	—	—	—	—	—	—	—	—	—	—	—	—	—	—	3	—	—
11°-19°	—	—	—	—	—	—	—	—	—	—	—	—	—	—	—	—	—	—	—
20°-∞	—	—	—	—	—	—	—	—	—	—	—	—	—	—	—	—	—	—	—
non indicato	—	—	—	—	—	—	—	—	—	—	—	—	—	—	—	—	—	—	—
TOTALE	15	24	18	24	18	12	21	21	27	18	24	21	3	15	33	30	(2) 13	6	—

(\*) Nati vivi e nati morti.  
 (1) Cfr. la nota (\*) a pag. 70. — (2) Di cui 4 nati da parto quadruplo.

generazione e l'anno di matrimonio dei genitori. — Italia.  
1942

MATRIMONIO

1923	1922	1921	1920	1919	1918	1917	1916	1915	1914	1913	1912	1911	1910	1909	1908	1907	non indica- to	IN COMPLESSO	ORDINE DI GENERAZIONE (1)
21	22	23	24	25	26	27	28	29	30	31	32	33	34	35	36	37	38	39	40

E MULTIPLI

61	61	49	26	8	1	3	2	—	1	—	—	—	—	—	—	—	772	227.738	1°
182	139	82	51	16	6	2	3	4	—	1	3	1	—	—	—	—	816	196.645	2°
578	385	255	179	55	10	16	3	4	7	4	2	1	1	1	1	—	599	144.501	3°
997	732	514	345	114	21	20	9	7	6	4	1	1	—	2	—	—	431	103.357	4°
1.400	973	761	557	185	42	20	10	14	11	9	2	1	2	1	1	—	332	75.226	5°
1.922	1.412	1.041	809	254	73	42	15	21	13	4	7	2	—	3	1	—	241	54.470	6°
2.398	1.882	1.467	1.067	419	94	45	31	35	25	14	6	2	—	—	1	1	201	40.050	7°
2.542	2.080	1.730	1.315	520	113	77	38	34	29	23	5	2	2	1	—	—	141	27.173	8°
1.980	1.935	1.688	1.387	570	125	68	38	55	47	14	17	1	5	—	—	1	71	17.195	9°
1.222	1.317	1.270	1.171	574	149	98	57	53	25	25	10	4	3	1	—	—	34	10.088	10°
1.156	1.358	1.541	1.605	859	281	197	147	188	139	77	40	10	3	2	—	—	59	10.363	11°-19°
—	—	—	1	1	1	—	1	1	—	—	—	—	—	—	—	—	—	5	20°-∞
147	130	98	83	37	14	10	7	8	7	4	2	2	1	—	1	—	2.765	10.044	non indicato
<b>14.585</b>	<b>12.404</b>	<b>10.496</b>	<b>8.596</b>	<b>3.612</b>	<b>930</b>	<b>598</b>	<b>361</b>	<b>424</b>	<b>310</b>	<b>179</b>	<b>95</b>	<b>27</b>	<b>17</b>	<b>11</b>	<b>5</b>	<b>3</b>	<b>6.492</b>	<b>916.655</b>	<b>TOTALE</b>

SEMPlici

59	61	49	24	8	1	3	2	—	1	—	—	—	—	—	—	—	764	223.308	1°
170	137	82	51	14	6	2	3	4	—	1	3	1	—	—	—	—	836	192.257	2°
568	367	247	177	55	10	16	3	4	7	4	2	1	1	1	1	—	597	140.304	3°
955	710	502	333	112	21	20	9	7	6	4	1	1	—	2	—	—	427	100.137	4°
1.332	945	737	545	183	42	20	10	14	11	7	2	1	2	1	1	—	326	72.586	5°
1.840	1.370	1.023	787	250	73	38	15	19	13	4	7	2	—	3	1	—	237	52.536	6°
2.324	1.818	1.423	1.039	403	94	45	29	35	25	14	6	2	—	—	1	1	201	38.444	7°
2.447	1.992	1.678	1.285	508	113	73	38	34	29	23	5	2	2	1	—	1	137	26.093	8°
1.910	1.861	1.625	1.364	556	125	66	38	55	47	14	15	1	5	—	—	1	67	16.446	9°
1.163	1.263	1.226	1.143	562	147	96	57	48	25	25	10	4	3	1	—	—	32	9.659	10°
1.102	1.297	1.483	1.530	845	274	195	141	188	137	75	40	10	3	2	—	—	59	9.935	11°-19°
—	—	—	1	1	1	—	1	1	—	—	—	—	—	—	—	—	—	5	20°-∞
143	124	98	78	35	12	10	7	6	7	4	2	2	1	—	1	—	2.715	9.758	non indicato
<b>14.013</b>	<b>11.945</b>	<b>10.173</b>	<b>8.357</b>	<b>3.532</b>	<b>919</b>	<b>584</b>	<b>353</b>	<b>415</b>	<b>308</b>	<b>175</b>	<b>93</b>	<b>27</b>	<b>17</b>	<b>11</b>	<b>5</b>	<b>3</b>	<b>6.398</b>	<b>891.468</b>	<b>TOTALE</b>

DOPPI

2	—	—	2	—	—	—	—	—	—	—	—	—	—	—	—	—	8	4.376	1°
12	2	—	—	2	—	—	—	—	—	—	—	—	—	—	—	—	10	4.340	2°
10	18	8	2	—	—	—	—	—	—	—	—	—	—	—	—	—	2	4.140	3°
42	22	12	12	2	—	—	—	—	—	—	—	—	—	—	—	—	4	3.160	4°
62	28	24	12	2	—	—	—	—	—	2	—	—	—	—	—	—	6	2.600	5°
82	42	18	22	4	—	4	—	2	—	—	—	—	—	—	—	—	4	1.904	6°
74	64	44	28	16	—	—	2	—	—	—	—	—	—	—	—	—	—	1.564	7°
92	88	52	30	12	—	4	—	—	—	—	—	—	—	—	—	—	4	1.074	8°
70	68	60	20	14	—	2	—	—	—	2	—	—	—	—	—	—	4	722	9°
56	48	38	28	12	2	2	—	2	—	—	—	—	—	—	—	—	2	408	10°
54	58	58	72	14	4	2	6	—	2	2	—	—	—	—	—	—	—	416	11°-19°
—	—	—	—	—	—	—	—	—	—	—	—	—	—	—	—	—	—	—	20°-∞
4	6	—	2	2	2	—	—	2	—	—	—	—	—	—	—	—	50	280	non indicato
<b>560</b>	<b>444</b>	<b>314</b>	<b>230</b>	<b>80</b>	<b>8</b>	<b>14</b>	<b>8</b>	<b>6</b>	<b>2</b>	<b>4</b>	<b>2</b>	—	—	—	—	—	<b>94</b>	<b>24.984</b>	<b>TOTALE</b>

TRIPLI E QUADRUPLI

—	—	—	—	—	—	—	—	—	—	—	—	—	—	—	—	—	—	54	1°
—	—	—	—	—	—	—	—	—	—	—	—	—	—	—	—	—	—	48	2°
—	—	—	—	—	—	—	—	—	—	—	—	—	—	—	—	—	—	57	3°
—	—	—	—	—	—	—	—	—	—	—	—	—	—	—	—	—	—	60	4°
6	—	—	—	—	—	—	—	—	—	—	—	—	—	—	—	—	—	(2) 40	5°
—	—	—	—	—	—	—	—	—	—	—	—	—	—	—	—	—	—	30	6°
—	—	—	—	—	—	—	—	—	—	—	—	—	—	—	—	—	—	42	7°
3	—	—	—	—	—	—	—	—	—	—	—	—	—	—	—	—	—	6	8°
—	6	3	3	—	—	—	—	—	—	—	—	—	—	—	—	—	—	27	9°
3	6	6	—	—	—	—	—	3	—	—	—	—	—	—	—	—	—	21	10°
—	3	—	3	—	3	—	—	—	—	—	—	—	—	—	—	—	—	12	11°-19°
—	—	—	—	—	—	—	—	—	—	—	—	—	—	—	—	—	—	—	20°-∞
—	—	—	3	—	—	—	—	—	—	—	—	—	—	—	—	—	—	6	non indicato
<b>12</b>	<b>15</b>	<b>9</b>	<b>9</b>	—	<b>3</b>	—	—	<b>3</b>	—	—	—	—	—	—	—	—	—	<b>(2) 403</b>	<b>TOTALE</b>

TAV. 50. — Nati legittimi (\*) secondo l'ordine di generazione e la professione del padre. — Italia.

ORDINE DI GENERAZIONE (1)	PROFESSIONE DEL PADRE													IN COMPLESSO	
	Agricoltori di ogni specie	Industriali, commercianti	Venditori derrate alimen- tari, ecc.	Operai	Addetti a servizi trasporti, ecc.	Persone di servizio e fatica	Personale Stato subalterno, Stato ed Enti pubblici	Corpi armati dello Stato (esclusi gli Ufficiali)	Professioni ed arti liberali	Ufficiali, impie- gati pubblici e privati, pensio- nati	Proprietari e benestanti	Condizioni non professionali	Non indicata		
1	2	3	4	5	6	7	8	9	10	11	12	13	14	15	
<b>Anno 1941</b>															
1°	82.407	5.829	5.060	84.193	12.087	9.524	1.027	11.285	7.625	20.030	1.712	594	1.273	242.646	
2°	82.366	5.100	4.350	67.439	9.511	7.732	880	5.169	5.046	12.884	1.513	264	1.021	203.275	
3°	66.819	3.348	2.914	45.669	6.869	5.479	607	2.287	2.604	6.532	1.088	177	708	145.101	
4°	51.103	2.177	1.884	30.189	5.071	3.965	469	1.276	1.334	3.557	729	126	505	102.385	
5°	38.845	1.413	1.344	21.122	3.710	3.017	293	697	655	2.024	492	122	345	74.079	
6°	29.438	949	932	15.032	2.872	2.168	266	517	411	1.307	344	85	300	54.621	
7°	21.656	739	701	10.904	2.215	1.629	227	413	303	970	273	75	181	40.286	
8°	14.761	459	527	7.506	1.521	1.207	152	231	159	668	194	45	119	27.549	
9°	8.973	313	339	4.521	1.016	802	133	152	107	399	109	44	76	16.984	
10°	5.126	220	205	2.717	604	478	70	95	57	263	62	22	42	9.961	
11°-19°	4.861	248	290	2.832	623	531	80	108	61	289	76	32	59	10.090	
20°-∞	2	—	—	3	—	1	—	—	—	—	—	—	—	6	
non indicato	156	8	7	119	25	22	6	8	8	29	6	1	88	483	
<b>TOTALE</b>	<b>406.513</b>	<b>20.803</b>	<b>18.553</b>	<b>292.246</b>	<b>46.124</b>	<b>36.555</b>	<b>4.210</b>	<b>22.238</b>	<b>18.370</b>	<b>48.952</b>	<b>6.598</b>	<b>1.587</b>	<b>4.717</b>	<b>927.466</b>	
<b>Anno 1942</b>															
1°	75.837	6.046	4.806	78.951	11.781	8.927	908	9.145	8.161	20.298	1.485	1.066	327	227.738	
2°	76.156	5.283	4.212	65.414	9.593	7.288	903	6.836	5.336	13.559	1.476	383	206	196.645	
3°	65.730	3.613	2.899	45.783	6.852	5.194	595	2.627	2.699	7.092	1.061	221	135	144.501	
4°	51.451	2.310	1.864	31.198	5.095	3.765	450	1.364	1.359	3.592	694	113	102	103.357	
5°	39.183	1.440	1.247	22.143	3.787	2.798	313	843	703	2.082	482	111	94	75.226	
6°	28.999	1.006	888	15.689	2.813	2.094	216	567	392	1.339	311	90	66	54.470	
7°	21.549	709	700	11.224	2.151	1.562	208	375	268	925	272	54	53	40.050	
8°	14.449	521	499	7.497	1.579	1.142	155	274	179	642	159	48	29	27.173	
9°	9.007	325	355	4.864	962	753	101	144	97	422	109	36	20	17.195	
10°	5.204	220	205	2.814	613	426	65	123	57	255	70	29	7	10.088	
11°-19°	5.043	239	261	2.998	633	547	86	121	60	277	54	29	15	10.363	
20°-∞	1	1	—	1	—	—	—	—	1	—	—	1	—	5	
non indicato	5.135	174	144	2.478	352	301	31	207	107	305	72	24	714	10.044	
<b>TOTALE</b>	<b>397.744</b>	<b>21.887</b>	<b>18.080</b>	<b>291.054</b>	<b>46.211</b>	<b>34.797</b>	<b>4.031</b>	<b>22.626</b>	<b>19.419</b>	<b>50.788</b>	<b>6.245</b>	<b>2.205</b>	<b>1.768</b>	<b>916.855</b>	

(\*) Nati vivi e nati morti.

(1) Cfr. la nota (\*) a pag. 70.

TAV. 51. — Parti semplici e multipli (\*). — Italia e Regioni.

REGIONI	PARTI IN COMPLESSO	PARTI SEMPLICI	PARTI MULTIPLI										
			In complesso	Parti doppi			Parti tripli				Parti quadrupli		
				Totale	di 1 ma- schio e 1 fem- mina	di 2 ma- schi	di 2 fem- mine	Totale	di 2 ma- schi e 1 fem- mina	di 2 fem- mine e 1 ma- schio		di 3 ma- schi	di 3 fem- mine
1	2	3	4	5	6	7	8	9	10	11	12	13	14
<b>Anno 1941</b>													
Piemonte . . . . .	49.744	49.165	579	573	203	173	197	6	—	2	3	1	—
Liguria . . . . .	20.745	20.515	230	229	64	87	78	1	—	1	—	—	—
Lombardia . . . . .	117.202	115.651	1.551	1.535	528	521	486	14	3	4	2	5	(a) 2
Venezia Tridentina . . .	15.627	15.384	243	240	78	78	84	3	1	1	1	—	—
Veneto . . . . .	97.641	96.060	1.581	1.569	540	543	486	12	3	6	2	1	—
Venezia Giulia e Zara . .	19.486	19.242	244	238	85	88	65	6	2	3	—	1	—
Emilia . . . . .	59.784	59.040	744	736	225	267	244	8	4	1	—	3	—
Toscana . . . . .	48.814	48.215	599	592	207	184	201	7	3	2	—	2	—
Marche . . . . .	24.676	24.316	360	357	132	120	105	3	2	1	—	—	—
Umbria . . . . .	14.558	14.318	240	238	85	80	73	2	—	1	1	—	—
Lazio . . . . .	64.477	63.645	832	827	326	244	257	5	1	1	1	2	—
Abruzzi e Molise . . . .	35.824	35.332	492	486	193	159	134	6	1	2	2	1	—
Campània . . . . .	103.964	102.417	1.547	1.527	561	491	475	20	6	4	7	3	—
Puglie . . . . .	80.137	79.042	1.095	1.081	390	352	339	14	4	4	3	3	—
Lucania . . . . .	15.020	14.822	198	197	76	58	63	1	1	—	—	—	—
Calàbria . . . . .	49.411	48.799	612	603	194	203	206	8	1	4	2	1	(b) 1
Sicilia . . . . .	103.033	101.738	1.295	1.280	431	448	401	14	4	2	3	5	(c) 1
Sardegna . . . . .	32.197	31.816	381	378	120	137	121	3	—	2	—	1	—
<b>ITALIA . . . . .</b>	<b>952.340</b>	<b>939.517</b>	<b>12.823</b>	<b>12.686</b>	<b>4.438</b>	<b>4.233</b>	<b>4.015</b>	<b>133</b>	<b>36</b>	<b>41</b>	<b>27</b>	<b>29</b>	<b>4</b>
<b>Anno 1942</b>													
Piemonte . . . . .	47.070	46.457	613	606	207	189	210	7	4	—	2	1	—
Liguria . . . . .	19.372	19.165	207	207	64	67	76	—	—	—	—	—	—
Lombardia . . . . .	110.170	108.602	1.568	1.553	548	538	467	14	4	2	3	5	(d) 1
Venezia Tridentina . . .	15.526	15.313	213	209	76	73	60	4	—	1	1	2	—
Veneto . . . . .	96.710	95.133	1.577	1.565	553	527	485	12	1	2	5	4	—
Venezia Giulia e Zara . .	18.257	18.009	248	245	86	84	75	3	—	—	1	2	—
Emilia . . . . .	57.187	56.406	781	770	245	297	228	11	—	4	3	4	—
Toscana . . . . .	46.469	45.870	599	588	188	200	200	11	3	2	3	3	—
Marche . . . . .	24.175	23.798	377	377	133	131	113	—	—	—	—	—	—
Umbria . . . . .	14.054	13.849	205	203	66	68	69	2	—	—	1	1	—
Lazio . . . . .	63.245	62.353	892	887	320	299	268	5	1	1	1	2	—
Abruzzi e Molise . . . .	35.065	34.560	505	496	182	166	148	9	4	4	—	1	—
Campània . . . . .	106.483	104.955	1.528	1.504	567	494	443	24	8	5	8	3	—
Puglie . . . . .	84.606	83.463	1.143	1.131	373	384	374	12	3	2	2	5	—
Lucania . . . . .	14.797	14.593	204	201	84	69	48	3	—	1	2	—	—
Calàbria . . . . .	50.551	49.904	647	641	247	194	200	6	2	—	1	3	—
Sicilia . . . . .	101.613	100.345	1.268	1.258	416	434	408	10	3	1	3	3	—
Sardegna . . . . .	34.355	33.942	413	406	134	136	136	7	5	—	—	2	—
<b>ITALIA . . . . .</b>	<b>939.705</b>	<b>926.717</b>	<b>12.988</b>	<b>12.847</b>	<b>4.489</b>	<b>4.350</b>	<b>4.008</b>	<b>140</b>	<b>38</b>	<b>25</b>	<b>36</b>	<b>41</b>	<b>1</b>

(\*) Compresi quelli di nati morti.

(a) di cui uno di 4 femmine e uno di 4 maschi. — (b) 3 femmine e 1 maschio. — (c) 4 maschi. — (d) 1 maschio e 3 femmine.

TAV. 52. — Nati da parti multipli secondo il sesso e la vitalità. — Italia e Regioni.

REGIONI	NATI DA PARTI MULTIPLI												DA PARTI QUADRUPLI
	DA PARTI DOPPI						DA PARTI TRIPLI						
	Nati vivi		Nati morti		Totale		Nati vivi		Nati morti		Totale		
	M	F	M	F	M	F	M	F	M	F	M	F	
1	2	3	4	5	6	7	8	9	10	11	12	13	14
<i>Anno 1941</i>													
Piemonte . . . . .	508	559	41	38	549	597	11	5	—	2	11	7	—
Liguria . . . . .	227	212	11	8	238	220	1	2	—	—	1	2	—
Lombardia . . . . .	1.485	1.421	85	79	1.570	1.500	14	20	2	6	16	26	(a) 8
Venezia Tridentina . . . . .	224	237	10	9	234	246	6	3	—	—	6	3	—
Veneto . . . . .	1.544	1.442	82	70	1.626	1.512	17	16	1	2	18	18	—
Venezia Giulia e Zara . . . . .	240	205	21	10	261	215	6	10	1	1	7	11	—
Emilia . . . . .	719	673	40	40	759	713	9	10	—	5	9	15	—
Toscana . . . . .	516	574	59	35	575	609	8	12	—	1	8	13	—
Marche . . . . .	346	324	26	18	372	342	4	4	1	—	5	4	—
Umbria . . . . .	226	224	19	7	245	231	3	—	1	2	4	2	—
Lazio . . . . .	749	792	65	48	814	840	6	8	—	1	6	9	—
Abruzzi e Molise . . . . .	471	425	40	36	511	461	10	8	—	—	10	8	—
Campania . . . . .	1.437	1.415	106	96	1.543	1.511	35	23	2	—	37	23	—
Puglie . . . . .	1.031	1.007	63	61	1.094	1.068	21	21	—	—	21	21	—
Lucania . . . . .	182	187	10	15	192	202	2	1	—	—	2	1	—
Calabria . . . . .	544	573	56	33	600	606	12	12	—	—	12	12	(b) 4
Sicilia . . . . .	1.229	1.168	98	65	1.327	1.233	17	23	2	—	19	23	(c) 4
Sardegna . . . . .	371	347	23	15	394	362	2	7	—	—	2	7	—
ITALIA . . . . .	<b>12.049</b>	<b>11.785</b>	<b>855</b>	<b>683</b>	<b>12.904</b>	<b>12.468</b>	<b>184</b>	<b>185</b>	<b>10</b>	<b>20</b>	<b>194</b>	<b>205</b>	<b>16</b>
<i>Anno 1942</i>													
Piemonte . . . . .	547	596	38	31	585	627	14	7	—	—	14	7	—
Liguria . . . . .	187	208	11	8	198	216	—	—	—	—	—	—	—
Lombardia . . . . .	1.552	1.412	72	70	1.624	1.482	19	20	—	3	19	23	(d) 4
Venezia Tridentina . . . . .	208	190	14	6	222	196	4	8	—	—	4	8	—
Veneto . . . . .	1.546	1.466	61	57	1.607	1.523	16	17	3	—	19	17	—
Venezia Giulia e Zara . . . . .	240	225	14	11	254	236	—	6	3	—	3	6	—
Emilia . . . . .	807	661	32	40	839	701	12	18	1	2	13	20	—
Toscana . . . . .	552	552	36	36	588	588	15	12	2	4	17	16	—
Marche . . . . .	371	348	24	11	395	359	—	—	—	—	—	—	—
Umbria . . . . .	184	189	18	15	202	204	3	3	—	—	3	3	—
Lazio . . . . .	873	810	45	46	918	856	5	9	1	—	6	9	—
Abruzzi e Molise . . . . .	477	456	37	22	514	478	10	14	2	1	12	15	—
Campania . . . . .	1.479	1.388	76	65	1.555	1.453	44	25	1	2	45	27	—
Puglie . . . . .	1.071	1.050	70	71	1.141	1.121	13	20	1	2	14	22	—
Lucania . . . . .	201	166	21	14	222	180	7	2	—	—	7	2	—
Calabria . . . . .	584	615	51	32	635	647	6	9	1	2	7	11	—
Sicilia . . . . .	1.183	1.165	101	67	1.284	1.232	14	14	2	—	16	14	—
Sardegna . . . . .	371	378	35	28	406	406	8	10	2	1	10	11	—
ITALIA . . . . .	<b>12.433</b>	<b>11.875</b>	<b>756</b>	<b>630</b>	<b>13.189</b>	<b>12.505</b>	<b>190</b>	<b>194</b>	<b>19</b>	<b>17</b>	<b>209</b>	<b>211</b>	<b>4</b>

(a) 4 femmine di cui 1 nata morta nel Comune di Giussano (Milano): 4 maschi nati morti nel Comune di Gaverina (Bergamo). — (b) 4 nati vivi (3 femmine e 1 maschio) nel Comune di Taurianova (Reggio Calabria). — (c) 4 maschi nati vivi nel Comune di Licata (Agrigento). — (d) 1 maschio e 3 femmine nati vivi nel Comune di Santa Maria di Rovagnate (Como).

TAV. 53. — Nati legittimi (a) secondo l'ordine di generazione. — Italia, Regioni e Provincie.

Anno 1941

PROVINCIE E REGIONI	ORDINE DI GENERAZIONE (1)													TOTALE
	1°	2°	3°	4°	5°	6°	7°	8°	9°	10°	11°-19°	20°-60	non indicato	
1	2	3	4	5	6	7	8	9	10	11	12	13	14	15
Alessandria . . . . .	2.517	1.629	807	398	209	125	95	43	22	14	25	—	1	5.885
Aosta . . . . .	1.224	947	534	289	160	93	56	42	29	13	18	—	—	3.405
Asti . . . . .	988	771	419	215	126	71	53	29	13	10	3	—	—	2.698
Cuneo . . . . .	2.707	2.529	1.637	1.133	775	498	374	255	137	99	71	—	2	10.217
Novara . . . . .	2.052	1.566	884	487	275	174	102	69	38	21	29	—	2	5.699
Torino . . . . .	6.897	4.245	2.018	1.034	594	365	231	153	89	48	79	—	8	15.761
Vercelli . . . . .	1.767	1.220	620	309	146	80	67	23	18	11	16	—	—	4.277
<b>PIEMONTE . . . . .</b>	<b>18.152</b>	<b>12.907</b>	<b>6.919</b>	<b>3.865</b>	<b>2.285</b>	<b>1.406</b>	<b>978</b>	<b>614</b>	<b>346</b>	<b>216</b>	<b>241</b>	—	<b>13</b>	<b>47.942</b>
Gènova . . . . .	4.595	2.871	1.413	748	362	215	136	91	45	30	33	—	1	10.540
Impèria . . . . .	873	553	278	139	74	43	28	17	15	6	4	—	1	2.031
La Spèzia . . . . .	1.571	1.025	533	270	163	88	50	35	16	15	15	—	2	3.783
Savona . . . . .	1.374	903	494	260	126	66	54	27	19	7	6	—	2	3.338
<b>LIGÙRIA . . . . .</b>	<b>8.413</b>	<b>5.352</b>	<b>2.718</b>	<b>1.417</b>	<b>725</b>	<b>412</b>	<b>268</b>	<b>170</b>	<b>95</b>	<b>58</b>	<b>58</b>	—	<b>6</b>	<b>19.692</b>
Bèrgamo . . . . .	2.992	3.248	2.641	1.855	1.560	1.198	944	757	545	383	579	1	12	16.715
Brèscia . . . . .	3.965	3.798	3.176	2.405	1.829	1.332	1.067	731	524	333	393	—	7	19.560
Como . . . . .	2.638	2.363	1.591	1.001	617	396	264	170	98	54	70	—	4	9.266
Cremona . . . . .	1.726	1.629	1.223	794	530	345	222	142	109	52	63	—	1	6.836
Màntova . . . . .	2.230	1.851	1.123	691	402	239	153	102	51	24	32	—	4	6.902
Milano . . . . .	13.819	10.249	5.793	3.341	1.983	1.190	753	468	296	181	224	1	17	38.315
Pavia . . . . .	2.359	1.812	982	507	294	158	86	50	47	24	26	—	1	6.346
Sòndrio . . . . .	703	646	583	405	300	206	151	81	66	41	48	—	—	3.230
Varese . . . . .	2.631	2.043	1.163	579	326	171	100	59	50	25	33	—	2	7.182
<b>LOMBARDIA . . . . .</b>	<b>33.063</b>	<b>27.639</b>	<b>18.275</b>	<b>11.578</b>	<b>7.841</b>	<b>5.235</b>	<b>3.740</b>	<b>2.560</b>	<b>1.786</b>	<b>1.117</b>	<b>1.468</b>	<b>2</b>	<b>48</b>	<b>114.352</b>
Bolzano . . . . .	2.137	1.521	1.044	736	452	336	259	192	146	100	163	—	14	7.100
Trento . . . . .	2.073	1.786	1.302	880	590	391	292	211	118	70	108	—	13	7.834
<b>VENÈZIA TRIDENTINA . . . . .</b>	<b>4.210</b>	<b>3.307</b>	<b>2.346</b>	<b>1.616</b>	<b>1.042</b>	<b>727</b>	<b>551</b>	<b>403</b>	<b>264</b>	<b>170</b>	<b>271</b>	—	<b>27</b>	<b>14.934</b>
Belluno . . . . .	1.234	1.076	677	427	305	177	118	98	51	19	37	—	1	4.220
Pàdova . . . . .	3.352	3.045	2.492	1.781	1.299	973	853	563	369	237	321	—	4	15.289
Rovigo . . . . .	1.570	1.524	1.180	961	688	552	376	243	157	101	85	—	1	7.438
Treviso . . . . .	2.957	2.822	2.072	1.398	971	725	588	412	285	174	203	—	9	12.616
Udine . . . . .	4.787	3.831	2.596	1.523	931	590	382	243	138	78	94	—	3	15.196
Venezia . . . . .	3.959	3.213	2.411	1.754	1.295	880	709	513	290	194	275	—	2	15.495
Verona . . . . .	2.982	2.958	2.110	1.319	902	643	430	309	190	102	66	—	1	12.012
Vicenza . . . . .	2.855	2.845	2.158	1.511	1.118	778	623	424	269	145	157	—	1	12.884
<b>VÈNETO . . . . .</b>	<b>23.696</b>	<b>21.314</b>	<b>15.696</b>	<b>10.674</b>	<b>7.509</b>	<b>5.318</b>	<b>4.079</b>	<b>2.805</b>	<b>1.749</b>	<b>1.050</b>	<b>1.238</b>	—	<b>22</b>	<b>95.150</b>
Carnaro (Fiume) . . . . .	725	527	291	189	110	64	54	35	22	14	22	—	1	2.054
Gorizia . . . . .	1.233	870	527	363	249	158	108	90	45	26	45	—	1	3.715
Istria (Pola) . . . . .	1.830	1.493	997	671	424	316	224	141	89	62	64	—	3	6.314
Trieste . . . . .	2.514	1.381	663	319	177	121	86	46	28	16	16	—	—	5.367
Zara . . . . .	248	152	119	87	71	31	32	22	15	11	17	—	—	805
<b>VENÈZIA GIÙLIA E ZÀRA . . . . .</b>	<b>6.550</b>	<b>4.423</b>	<b>2.597</b>	<b>1.629</b>	<b>1.031</b>	<b>690</b>	<b>504</b>	<b>334</b>	<b>199</b>	<b>129</b>	<b>164</b>	—	<b>5</b>	<b>18.255</b>
Bologna . . . . .	4.309	2.735	1.559	870	512	301	223	141	78	41	77	—	4	10.850
Ferrara . . . . .	2.172	1.605	1.132	738	444	277	187	122	77	45	46	—	2	6.847
Forlì . . . . .	2.577	2.276	1.583	1.039	623	395	316	200	127	80	78	—	7	9.301
Mòdena . . . . .	2.615	2.008	1.311	849	550	361	240	164	102	69	83	—	—	8.352
Parma . . . . .	2.114	1.579	894	526	329	197	129	80	61	32	30	—	4	5.975
Piacenza . . . . .	1.504	1.193	770	502	320	248	162	119	64	42	31	—	2	4.957
Ravenna . . . . .	1.364	1.053	596	332	225	112	70	46	28	12	13	—	2	3.853
Règgio nell'Emilia . . . . .	2.229	1.695	954	635	378	226	166	130	71	30	51	—	2	6.567
<b>EMILIA . . . . .</b>	<b>18.884</b>	<b>14.144</b>	<b>8.799</b>	<b>5.491</b>	<b>3.381</b>	<b>2.117</b>	<b>1.493</b>	<b>1.002</b>	<b>608</b>	<b>351</b>	<b>409</b>	—	<b>23</b>	<b>56.702</b>
Apuània (2) . . . . .	1.261	1.002	646	393	248	152	95	59	54	23	26	—	2	3.961
Arezzo . . . . .	1.707	1.423	974	570	345	237	156	95	41	31	22	—	—	5.601
Firenze . . . . .	5.085	3.597	1.809	895	453	266	124	79	49	30	23	—	1	12.411
Grosseto . . . . .	1.173	841	533	316	204	102	67	43	22	16	11	—	5	3.333
Livorno . . . . .	1.777	1.199	608	358	162	102	54	44	23	8	13	—	1	4.349
Lucca . . . . .	2.021	1.579	998	614	340	199	134	78	41	24	20	—	1	6.049
Pisa . . . . .	1.965	1.439	811	439	198	98	46	33	20	13	8	—	—	5.070
Pistòia . . . . .	1.232	960	504	232	152	67	45	23	9	4	2	—	—	3.230
Siena . . . . .	1.329	1.018	643	331	189	131	74	35	32	11	10	—	1	3.804
<b>TOSCANA . . . . .</b>	<b>17.550</b>	<b>13.058</b>	<b>7.526</b>	<b>4.148</b>	<b>2.291</b>	<b>1.354</b>	<b>795</b>	<b>489</b>	<b>291</b>	<b>160</b>	<b>135</b>	—	<b>11</b>	<b>47.808</b>

(a) Nati vivi e nati morti.  
 (1) Cfr. la nota (\*) a pag. 70.  
 (2) Cfr. la nota (3) a pag. 6.

## Segue Tav. 53. — Nati legittimi (a) secondo l'ordine di generazione. — Italia, Regioni e Provincie.

Segue Anno 1941

PROVINCIE E REGIONI	ORDINE DI GENERAZIONE (1)													TOTALE
	1°	2°	3°	4°	5°	6°	7°	8°	9°	10°	11°-19°	20°-∞	non indicato	
1	2	3	4	5	6	7	8	9	10	11	12	13	14	15
Ancona . . . . .	2.080	1.816	1.095	753	445	300	179	99	60	28	21	—	3	6.879
Ascoli Piceno . . . . .	1.357	1.545	1.106	711	415	295	191	108	53	28	24	—	4	5.837
Macerata . . . . .	1.369	1.433	973	585	385	250	155	107	52	23	21	—	1	5.354
Pesaro e Urbino . . . . .	1.660	1.451	1.074	805	506	354	205	145	82	37	44	—	2	6.365
<b>MARCHE . . . . .</b>	<b>6.466</b>	<b>6.245</b>	<b>4.248</b>	<b>2.854</b>	<b>1.751</b>	<b>1.199</b>	<b>730</b>	<b>459</b>	<b>247</b>	<b>116</b>	<b>110</b>	—	<b>10</b>	<b>24.435</b>
Perugia . . . . .	2.813	2.593	1.810	1.135	800	572	329	249	121	70	56	—	—	10.548
Terni . . . . .	1.269	1.005	624	344	205	147	83	58	40	22	17	—	4	3.818
<b>UMBRIA . . . . .</b>	<b>4.082</b>	<b>3.598</b>	<b>2.434</b>	<b>1.479</b>	<b>1.005</b>	<b>719</b>	<b>412</b>	<b>307</b>	<b>161</b>	<b>92</b>	<b>73</b>	—	<b>4</b>	<b>14.366</b>
Frosinone . . . . .	2.087	2.133	1.632	1.276	934	746	503	346	207	114	84	—	5	10.067
Littoria (2) . . . . .	1.345	1.323	1.195	910	687	535	331	253	149	86	70	—	2	6.886
Rieti . . . . .	872	854	645	400	274	178	118	85	40	21	17	—	1	3.505
Roma . . . . .	11.548	9.136	5.839	3.708	2.370	1.549	1.086	736	419	271	275	—	7	36.944
Viterbo . . . . .	1.238	1.077	780	478	303	192	127	87	39	28	11	—	—	4.360
<b>LAZIO . . . . .</b>	<b>17.090</b>	<b>14.523</b>	<b>10.091</b>	<b>6.772</b>	<b>4.568</b>	<b>3.200</b>	<b>2.165</b>	<b>1.507</b>	<b>854</b>	<b>520</b>	<b>457</b>	—	<b>15</b>	<b>61.762</b>
Campobasso . . . . .	1.830	1.771	1.429	1.216	937	728	508	309	186	102	94	—	—	9.110
Chieti . . . . .	1.964	1.655	1.309	1.045	826	602	392	280	164	85	56	—	2	8.380
L'Aquila . . . . .	1.683	1.583	1.305	903	658	474	365	220	114	51	60	—	7	7.423
Pescara . . . . .	1.163	987	716	586	422	327	235	162	85	44	34	—	2	4.763
Teramo . . . . .	1.260	1.198	973	743	463	379	227	166	101	50	47	—	—	5.607
<b>ABRUZZI E MOLISE . . . . .</b>	<b>7.900</b>	<b>7.194</b>	<b>5.732</b>	<b>4.493</b>	<b>3.306</b>	<b>2.510</b>	<b>1.727</b>	<b>1.137</b>	<b>650</b>	<b>332</b>	<b>291</b>	—	<b>11</b>	<b>35.283</b>
Avellino . . . . .	2.197	2.137	1.786	1.508	1.275	942	734	491	310	162	133	—	4	11.679
Benevento . . . . .	1.500	1.594	1.402	1.086	824	672	542	334	185	97	95	—	8	8.339
Napoli . . . . .	13.195	11.154	9.625	7.442	6.026	4.867	3.994	2.824	1.846	1.163	1.208	3	12	63.359
Salerno . . . . .	3.323	3.354	2.863	2.318	1.874	1.562	1.183	856	569	341	311	—	6	18.560
<b>CAMPANIA . . . . .</b>	<b>20.215</b>	<b>18.239</b>	<b>15.676</b>	<b>12.354</b>	<b>9.999</b>	<b>8.043</b>	<b>6.453</b>	<b>4.505</b>	<b>2.910</b>	<b>1.763</b>	<b>1.747</b>	<b>3</b>	<b>30</b>	<b>101.937</b>
Bari . . . . .	5.680	5.320	4.498	3.726	3.162	2.481	1.911	1.377	933	585	493	—	7	30.173
Brindisi . . . . .	1.450	1.342	1.121	839	731	507	479	302	188	118	104	—	2	7.183
Foggia . . . . .	2.954	2.802	2.480	2.116	1.751	1.467	1.146	762	495	272	279	—	5	16.529
Ionio (Taranto) . . . . .	1.879	1.746	1.468	1.225	994	839	676	525	359	227	237	—	1	10.176
Lecce . . . . .	2.915	2.770	2.423	1.963	1.568	1.280	991	660	397	190	147	—	10	15.314
<b>PUGLIE . . . . .</b>	<b>14.878</b>	<b>13.980</b>	<b>11.990</b>	<b>9.869</b>	<b>8.206</b>	<b>6.574</b>	<b>5.203</b>	<b>3.626</b>	<b>2.372</b>	<b>1.392</b>	<b>1.260</b>	—	<b>25</b>	<b>79.375</b>
Matera . . . . .	812	816	745	658	555	442	316	223	132	80	66	1	3	4.849
Potenza . . . . .	1.625	1.770	1.591	1.316	1.084	892	657	456	325	182	152	—	—	10.050
<b>LUCANIA . . . . .</b>	<b>2.437</b>	<b>2.586</b>	<b>2.336</b>	<b>1.974</b>	<b>1.639</b>	<b>1.334</b>	<b>973</b>	<b>679</b>	<b>457</b>	<b>262</b>	<b>218</b>	<b>1</b>	<b>3</b>	<b>14.899</b>
Catanzaro . . . . .	3.355	2.973	2.612	2.192	1.776	1.427	1.121	716	399	231	170	—	2	16.974
Cosenza . . . . .	3.015	2.695	2.281	1.863	1.619	1.239	972	678	344	198	178	—	10	15.092
Reggio di Calabria . . . . .	3.131	2.873	2.328	2.007	1.616	1.292	1.009	598	353	199	178	—	4	15.588
<b>CALABRIE . . . . .</b>	<b>9.501</b>	<b>8.541</b>	<b>7.221</b>	<b>6.062</b>	<b>5.011</b>	<b>3.958</b>	<b>3.102</b>	<b>1.992</b>	<b>1.096</b>	<b>628</b>	<b>526</b>	—	<b>16</b>	<b>47.654</b>
Agrigento . . . . .	2.277	2.263	1.741	1.433	1.158	960	738	514	278	168	128	—	2	11.660
Caltanissetta . . . . .	1.440	1.459	1.223	1.018	880	735	578	415	278	154	107	—	15	8.302
Catania . . . . .	4.105	3.483	2.589	2.108	1.543	1.216	828	581	373	220	252	—	9	17.307
Enna . . . . .	1.092	1.073	914	839	609	538	403	297	139	110	87	—	82	6.183
Messina . . . . .	3.440	2.988	2.181	1.582	1.228	884	663	419	240	129	89	—	5	13.848
Palermo . . . . .	5.143	4.719	3.686	2.833	2.230	1.654	1.163	811	434	235	192	—	77	23.177
Ragusa . . . . .	1.211	1.151	828	584	413	301	247	170	102	50	66	—	4	5.127
Siracusa . . . . .	1.722	1.468	1.125	868	586	462	325	224	106	60	57	—	2	7.055
Trapani . . . . .	2.255	2.009	1.428	955	697	523	342	227	135	65	51	—	2	8.689
<b>SICILIA . . . . .</b>	<b>22.735</b>	<b>20.613</b>	<b>15.715</b>	<b>12.220</b>	<b>9.344</b>	<b>7.273</b>	<b>5.287</b>	<b>3.658</b>	<b>2.085</b>	<b>1.191</b>	<b>1.029</b>	—	<b>198</b>	<b>101.348</b>
Cagliari . . . . .	3.847	3.038	2.679	2.057	1.665	1.345	974	656	408	203	186	—	9	17.067
Nuoro . . . . .	1.177	1.092	960	784	663	546	381	280	189	70	80	—	5	6.227
Sassari . . . . .	1.800	1.482	1.143	1.049	817	661	471	366	217	141	129	—	2	8.278
<b>SARDEGNA . . . . .</b>	<b>6.824</b>	<b>5.612</b>	<b>4.782</b>	<b>3.890</b>	<b>3.145</b>	<b>2.552</b>	<b>1.826</b>	<b>1.302</b>	<b>814</b>	<b>414</b>	<b>395</b>	—	<b>16</b>	<b>31.572</b>
<b>ITALIA . . . . .</b>	<b>242.646</b>	<b>203.275</b>	<b>145.101</b>	<b>102.385</b>	<b>74.079</b>	<b>54.621</b>	<b>40.286</b>	<b>27.549</b>	<b>16.984</b>	<b>9.961</b>	<b>10.090</b>	<b>6</b>	<b>483</b>	<b>927.466</b>

(a) Nati vivi e nati morti.

(1) Cfr. la nota (\*) a pag. 70.

(2) Cfr. la nota (3) a pag. 7.

Segue TAV. 53. — Nati legittimi (a) secondo l'ordine di generazione. — Italia, Regioni e Provincie.

Anno 1942

PROVINCIE E REGIONI	O R D I N E D I G E N E R A Z I O N E (1)													non indicato	TOTALE
	1°	2°	3°	4°	5°	6°	7°	8°	9°	10°	11°-19°	20°-∞			
1	2	3	4	5	6	7	8	9	10	11	12	13	14	15	
Alessandria . . . . .	2.230	1.619	733	385	208	108	71	37	14	18	15	—	47	5.485	
Aosta . . . . .	1.155	999	510	254	160	114	69	36	32	16	17	—	82	3.444	
Asti . . . . .	942	754	449	225	120	56	51	28	16	8	8	—	48	2.705	
Cuneo . . . . .	2.379	2.433	1.701	1.141	691	508	382	207	144	79	103	—	172	9.940	
Novara . . . . .	1.797	1.482	800	458	232	155	86	57	36	20	34	—	108	5.265	
Torino . . . . .	5.914	4.130	1.959	1.052	569	356	213	131	89	58	75	—	132	14.678	
Vercelli . . . . .	1.531	1.177	576	315	157	101	63	37	25	13	24	—	34	4.053	
<b>PIEMONTE . . . . .</b>	<b>15.948</b>	<b>12.594</b>	<b>6.728</b>	<b>3.830</b>	<b>2.137</b>	<b>1.398</b>	<b>935</b>	<b>533</b>	<b>356</b>	<b>212</b>	<b>276</b>	—	<b>623</b>	<b>45.570</b>	
Genova . . . . .	4.156	2.602	1.359	679	346	172	124	65	43	23	41	—	68	9.678	
Imperia . . . . .	837	571	270	135	74	38	14	20	9	10	5	—	19	2.002	
La Spezia . . . . .	1.462	939	537	283	157	97	58	31	23	17	17	—	11	3.632	
Savona . . . . .	1.282	900	419	220	133	74	47	29	20	7	3	—	42	3.176	
<b>LIGURIA . . . . .</b>	<b>7.737</b>	<b>5.012</b>	<b>2.585</b>	<b>1.317</b>	<b>710</b>	<b>381</b>	<b>243</b>	<b>145</b>	<b>95</b>	<b>57</b>	<b>66</b>	—	<b>140</b>	<b>18.488</b>	
Bergamo . . . . .	2.626	2.917	2.587	2.092	1.607	1.223	968	726	568	389	588	—	252	16.543	
Brescia . . . . .	3.402	3.621	3.191	2.450	1.766	1.345	1.017	714	472	363	369	—	252	18.962	
Como . . . . .	2.087	2.326	1.560	963	611	371	253	166	85	66	58	—	131	8.677	
Cremona . . . . .	1.385	1.482	1.140	789	608	344	238	156	110	61	69	—	109	6.491	
Mantova . . . . .	1.874	1.729	1.088	696	413	226	145	78	67	22	23	—	37	6.398	
Milano . . . . .	11.272	9.748	5.486	3.220	1.940	1.207	774	501	307	177	201	—	210	35.043	
Pavia . . . . .	1.990	1.691	883	530	240	145	101	66	36	31	29	—	115	5.857	
Sondrio . . . . .	675	628	566	408	295	213	142	101	81	43	41	—	74	3.267	
Varese . . . . .	2.040	1.986	1.107	513	298	177	118	69	44	23	28	—	106	6.509	
<b>LOMBARDIA . . . . .</b>	<b>27.351</b>	<b>28.128</b>	<b>17.608</b>	<b>11.661</b>	<b>7.778</b>	<b>5.251</b>	<b>3.756</b>	<b>2.577</b>	<b>1.770</b>	<b>1.175</b>	<b>1.406</b>	—	<b>1.286</b>	<b>107.747</b>	
Bolzano . . . . .	1.793	1.615	1.100	683	524	360	255	181	142	99	201	—	126	7.079	
Trento . . . . .	1.949	1.799	1.407	859	575	388	290	162	108	71	106	—	112	7.826	
<b>VENEZIA TRIDENTINA . . . . .</b>	<b>3.742</b>	<b>3.414</b>	<b>2.507</b>	<b>1.542</b>	<b>1.099</b>	<b>748</b>	<b>545</b>	<b>343</b>	<b>250</b>	<b>170</b>	<b>307</b>	—	<b>238</b>	<b>14.905</b>	
Belluno . . . . .	1.113	1.078	700	440	271	157	89	86	47	21	42	—	41	4.085	
Padova . . . . .	3.169	2.862	2.360	1.863	1.335	1.003	783	571	377	261	280	—	142	15.006	
Rovigo . . . . .	1.533	1.354	1.124	902	650	498	361	208	154	82	99	—	103	7.069	
Treviso . . . . .	3.022	2.653	2.124	1.468	1.053	715	548	399	300	162	202	—	93	12.739	
Udine . . . . .	4.743	3.989	2.516	1.518	890	571	339	244	116	86	97	—	154	15.263	
Venezia . . . . .	3.871	3.131	2.377	1.780	1.304	904	682	464	315	206	267	—	77	15.378	
Verona . . . . .	2.911	2.787	2.189	1.494	954	617	447	277	196	94	84	—	81	12.131	
Vicenza . . . . .	2.698	2.601	2.188	1.585	1.199	768	592	396	270	168	167	—	166	12.798	
<b>VENETO . . . . .</b>	<b>23.060</b>	<b>20.455</b>	<b>15.578</b>	<b>11.050</b>	<b>7.656</b>	<b>5.233</b>	<b>3.841</b>	<b>2.645</b>	<b>1.775</b>	<b>1.080</b>	<b>1.238</b>	—	<b>857</b>	<b>94.469</b>	
Carnaro (Fiume) . . . . .	637	539	333	193	119	67	28	29	19	10	21	—	24	2.019	
Gorizia . . . . .	1.075	797	529	330	219	139	111	46	49	31	38	—	41	3.405	
Istria (Pola) . . . . .	1.631	1.390	943	661	426	298	195	131	94	72	83	—	59	5.983	
Trieste . . . . .	2.136	1.287	607	327	147	112	68	48	26	16	16	—	24	4.814	
Zara . . . . .	295	199	118	77	74	49	33	23	14	8	9	—	3	902	
<b>VENEZIA GIULIA E ZARA . . . . .</b>	<b>5.774</b>	<b>4.212</b>	<b>2.530</b>	<b>1.588</b>	<b>985</b>	<b>665</b>	<b>435</b>	<b>277</b>	<b>202</b>	<b>137</b>	<b>167</b>	—	<b>151</b>	<b>17.123</b>	
Bologna . . . . .	4.018	2.631	1.331	831	481	319	221	131	76	55	49	—	59	10.202	
Ferrara . . . . .	2.143	1.529	1.022	680	440	269	187	147	78	55	57	—	118	6.725	
Forlì . . . . .	2.339	2.099	1.514	1.032	718	423	312	202	128	79	83	—	109	9.038	
Modena . . . . .	2.472	1.879	1.261	865	602	347	238	146	108	43	69	—	63	8.093	
Parma . . . . .	1.919	1.517	962	510	329	195	128	76	41	33	35	—	58	5.803	
Piacenza . . . . .	1.358	1.105	787	517	350	197	142	97	56	37	28	—	79	4.753	
Ravenna . . . . .	1.226	1.028	587	344	190	106	65	40	26	10	14	—	29	3.665	
Reggio nell'Emilia . . . . .	1.996	1.594	1.022	608	385	212	175	106	63	51	45	—	37	6.294	
<b>EMILIA . . . . .</b>	<b>17.471</b>	<b>13.382</b>	<b>8.486</b>	<b>5.387</b>	<b>3.495</b>	<b>2.068</b>	<b>1.468</b>	<b>945</b>	<b>576</b>	<b>363</b>	<b>380</b>	—	<b>552</b>	<b>54.573</b>	
Apuania (2) . . . . .	1.220	885	577	343	224	148	85	65	38	29	29	—	43	3.686	
Arezzo . . . . .	1.645	1.378	818	553	368	262	143	91	45	22	13	—	43	5.381	
Firenze . . . . .	4.620	3.251	1.733	866	473	240	138	76	42	26	31	—	53	11.549	
Grosseto . . . . .	1.040	763	436	266	196	114	77	45	23	14	14	—	59	3.051	
Livorno . . . . .	1.817	1.083	600	263	148	87	54	32	26	18	23	—	15	4.162	
Lucca . . . . .	2.080	1.546	960	573	320	211	110	73	45	28	21	—	34	6.001	
Pisa . . . . .	2.047	1.404	688	402	202	108	48	31	17	11	7	—	50	5.015	
Pistoia . . . . .	1.176	864	531	278	129	56	42	19	12	9	7	—	44	3.167	
Siena . . . . .	1.212	940	551	329	219	114	67	45	27	12	9	—	35	3.560	
<b>TOSCANA . . . . .</b>	<b>16.857</b>	<b>12.114</b>	<b>6.894</b>	<b>3.873</b>	<b>2.279</b>	<b>1.340</b>	<b>764</b>	<b>477</b>	<b>275</b>	<b>169</b>	<b>154</b>	—	<b>376</b>	<b>45.572</b>	

(a) Nati vivi e nati morti.

(1) Cfr. la nota (\*) a pag. 70. — (2) Cfr. la nota (3) a pag. 6.

Segue Tav. 53. — Nati legittimi (a) secondo l'ordine di generazione. — Italia, Regioni e Provincie.

Segue Anno 1942

PROVINCIE E REGIONI	ORDINE DI GENERAZIONE (1)													TOTALE
	1°	2°	3°	4°	5°	6°	7°	8°	9°	10°	11°-19°	20°-∞	non indicato	
1	2	3	4	5	6	7	8	9	10	11	12	13	14	15
Ancona . . . . .	1.940	1.824	1.162	803	448	320	176	90	66	33	30	—	15	6.907
Ascoli Piceno . . . . .	1.335	1.349	1.077	735	469	278	193	113	56	39	29	—	105	5.778
Macerata . . . . .	1.244	1.260	920	646	458	262	142	96	72	29	19	—	68	5.216
Pesaro e Urbino . . . . .	1.564	1.302	1.032	767	485	345	224	129	72	51	45	—	85	6.101
<b>MARCHE . . . . .</b>	<b>6.083</b>	<b>5.735</b>	<b>4.191</b>	<b>2.951</b>	<b>1.860</b>	<b>1.205</b>	<b>735</b>	<b>428</b>	<b>266</b>	<b>152</b>	<b>123</b>	—	<b>273</b>	<b>24.002</b>
Perugia . . . . .	2.635	2.234	1.707	1.173	737	565	334	225	121	63	51	—	137	9.982
Terni . . . . .	1.120	1.007	631	376	249	147	86	59	27	20	17	—	58	3.797
<b>UMBRIA . . . . .</b>	<b>3.755</b>	<b>3.241</b>	<b>2.338</b>	<b>1.549</b>	<b>986</b>	<b>712</b>	<b>420</b>	<b>284</b>	<b>148</b>	<b>83</b>	<b>68</b>	—	<b>195</b>	<b>13.779</b>
Frosinone . . . . .	2.126	1.873	1.645	1.268	929	701	465	338	191	106	88	—	262	9.992
Littoria (2) . . . . .	1.396	1.243	1.141	816	669	473	348	220	145	74	73	—	133	6.731
Rieti . . . . .	785	774	550	414	268	197	101	73	37	10	23	—	126	3.364
Roma . . . . .	11.133	8.797	5.851	3.623	2.409	1.640	1.082	735	465	256	251	—	82	36.324
Viterbo . . . . .	1.156	994	719	480	315	189	145	83	44	17	17	—	70	4.229
<b>LAZIO . . . . .</b>	<b>16.596</b>	<b>13.681</b>	<b>9.906</b>	<b>6.601</b>	<b>4.590</b>	<b>3.200</b>	<b>2.141</b>	<b>1.449</b>	<b>882</b>	<b>469</b>	<b>452</b>	—	<b>673</b>	<b>60.640</b>
Campobasso . . . . .	1.628	1.658	1.357	984	877	628	476	331	166	93	79	—	180	8.457
Chieti . . . . .	1.856	1.771	1.197	967	750	563	387	241	136	89	96	—	225	8.278
L'Aquila . . . . .	1.666	1.485	1.234	925	606	465	341	226	106	65	57	1	137	7.314
Pescara . . . . .	1.192	987	788	577	443	348	223	153	82	46	38	—	70	4.947
Teramo . . . . .	1.261	1.106	956	682	524	364	240	188	92	45	24	—	85	5.567
<b>ABRUZZI E MOLISE . . . . .</b>	<b>7.603</b>	<b>7.007</b>	<b>5.532</b>	<b>4.135</b>	<b>3.200</b>	<b>2.368</b>	<b>1.667</b>	<b>1.139</b>	<b>582</b>	<b>338</b>	<b>294</b>	<b>1</b>	<b>697</b>	<b>34.563</b>
Avellino . . . . .	2.111	2.036	1.797	1.586	1.211	996	708	490	283	130	160	—	181	11.689
Benevento . . . . .	1.483	1.504	1.321	1.040	801	627	498	308	176	92	71	—	135	8.056
Napoli . . . . .	13.528	11.221	9.980	7.844	6.146	4.989	4.035	2.850	1.909	1.227	1.224	—	109	65.062
Salerno . . . . .	3.129	3.221	3.069	2.410	2.055	1.642	1.304	957	605	379	379	—	303	19.453
<b>CAMPANIA . . . . .</b>	<b>20.251</b>	<b>17.982</b>	<b>16.167</b>	<b>12.880</b>	<b>10.213</b>	<b>8.254</b>	<b>6.545</b>	<b>4.605</b>	<b>2.973</b>	<b>1.828</b>	<b>1.834</b>	—	<b>728</b>	<b>104.260</b>
Bari . . . . .	5.732	5.498	4.908	4.016	3.337	2.745	2.115	1.471	968	575	581	—	260	32.206
Brindisi . . . . .	1.411	1.374	1.236	966	743	577	432	309	226	124	106	—	96	7.600
Foggia . . . . .	2.957	2.868	2.561	2.242	1.924	1.541	1.166	858	561	326	367	1	149	17.521
Ionio (Taranto) . . . . .	1.947	1.839	1.602	1.272	994	846	738	492	372	210	266	—	112	10.690
Lecce . . . . .	2.961	2.818	2.490	1.897	1.690	1.313	985	713	360	210	176	1	184	15.798
<b>PUGLIE . . . . .</b>	<b>15.008</b>	<b>14.397</b>	<b>12.797</b>	<b>10.393</b>	<b>8.688</b>	<b>7.022</b>	<b>5.436</b>	<b>3.843</b>	<b>2.487</b>	<b>1.445</b>	<b>1.496</b>	<b>2</b>	<b>801</b>	<b>83.815</b>
Matera . . . . .	685	768	746	720	575	465	383	248	150	85	59	—	52	4.936
Potenza . . . . .	1.451	1.591	1.520	1.347	1.182	833	658	482	308	176	139	—	11	9.698
<b>LUCANIA . . . . .</b>	<b>2.136</b>	<b>2.359</b>	<b>2.266</b>	<b>2.067</b>	<b>1.757</b>	<b>1.298</b>	<b>1.041</b>	<b>730</b>	<b>458</b>	<b>261</b>	<b>198</b>	—	<b>63</b>	<b>14.634</b>
Catanzaro . . . . .	3.575	3.059	2.661	2.235	1.978	1.531	1.141	720	385	218	188	—	11	17.702
Cosenza . . . . .	2.958	2.805	2.274	1.914	1.573	1.306	997	672	384	187	178	—	199	15.447
Reggio di Calabria . . . . .	3.003	2.851	2.318	2.045	1.587	1.264	898	655	397	196	159	—	342	15.715
<b>CALABRIE . . . . .</b>	<b>9.536</b>	<b>8.715</b>	<b>7.253</b>	<b>6.194</b>	<b>5.138</b>	<b>4.101</b>	<b>3.036</b>	<b>2.047</b>	<b>1.166</b>	<b>601</b>	<b>525</b>	—	<b>552</b>	<b>48.864</b>
Agrigento . . . . .	1.827	1.993	1.689	1.356	1.093	875	703	488	306	160	144	—	159	10.793
Caltanissetta . . . . .	1.364	1.281	1.100	909	808	654	532	377	237	149	109	—	197	7.717
Catania . . . . .	4.075	3.509	2.714	2.150	1.642	1.124	857	580	364	208	237	1	161	17.622
Enna . . . . .	1.021	987	920	786	657	477	362	260	154	88	82	—	74	5.868
Messina . . . . .	3.273	2.970	2.325	1.645	1.233	876	615	416	249	124	82	—	221	14.029
Palermo . . . . .	5.315	4.454	3.647	2.687	2.106	1.491	1.054	718	451	213	194	—	257	22.587
Ragusa . . . . .	994	1.063	804	604	419	286	226	147	143	58	44	—	47	4.835
Siracusa . . . . .	1.733	1.532	1.135	831	618	451	314	185	116	58	45	—	75	7.093
Trapani . . . . .	2.366	2.084	1.621	1.127	824	551	413	241	138	52	51	—	85	9.553
<b>SICILIA . . . . .</b>	<b>21.968</b>	<b>19.873</b>	<b>15.955</b>	<b>12.095</b>	<b>9.400</b>	<b>6.785</b>	<b>5.076</b>	<b>3.412</b>	<b>2.158</b>	<b>1.110</b>	<b>988</b>	<b>1</b>	<b>1.276</b>	<b>100.097</b>
Cagliari . . . . .	3.647	3.376	2.804	2.287	1.733	1.296	1.028	657	388	205	192	—	404	18.017
Nuoro . . . . .	1.238	1.233	1.051	893	642	511	464	315	169	97	76	—	133	6.822
Sassari . . . . .	1.977	1.735	1.325	1.064	880	634	474	322	219	136	123	—	26	8.915
<b>SARDEGNA . . . . .</b>	<b>6.862</b>	<b>6.344</b>	<b>5.180</b>	<b>4.244</b>	<b>3.255</b>	<b>2.441</b>	<b>1.966</b>	<b>1.294</b>	<b>776</b>	<b>438</b>	<b>391</b>	—	<b>563</b>	<b>33.754</b>
<b>ITALIA . . . . .</b>	<b>227.738</b>	<b>196.645</b>	<b>144.501</b>	<b>103.357</b>	<b>75.226</b>	<b>54.470</b>	<b>40.050</b>	<b>27.173</b>	<b>17.195</b>	<b>10.088</b>	<b>10.363</b>	<b>5</b>	<b>10.044</b>	<b>916.855</b>

(\*) Nati vivi e nati morti.

(1) Cfr. la nota (\*) a pag. 70.

(2) Cfr. la nota (3) a pag. 7.

TAV. 54. — Figli naturali legittimati distinti per sesso. — Italia, Regioni e Provincie.

Anno 1941

PROVINCIE E REGIONI	COMUNI CAPILOGGI DI PROVINCIA				ALTRI COMUNI				COMPLESSO					
	FIGLI NATURALI LEGITTIMATI													
	PER SUSSEGUENTE MATRIMONIO DEI GENITORI (a)		PER DECRETO REALE		PER SUSSEGUENTE MATRIMONIO DEI GENITORI (a)		PER DECRETO REALE		PER SUSSEGUENTE MATRIMONIO DEI GENITORI (a)		PER DECRETO REALE		TOTALE	
	MF	F	MF	F	MF	F	MF	F	MF	F	MF	F	MF	F
1	2	3	4	5	6	7	8	9	10	11	12	13	14	15
Alessandria . . . . .	21	14	—	—	31	14	—	—	52	28	—	—	52	28
Aosta . . . . .	23	14	—	—	69	36	—	—	92	50	—	—	92	50
Asti . . . . .	10	5	—	—	10	5	—	—	20	10	—	—	20	10
Cuneo . . . . .	—	—	3	2	71	33	—	—	71	33	3	2	74	35
Novara . . . . .	16	7	1	—	71	33	—	—	87	40	1	—	88	40
Torino . . . . .	222	108	2	1	78	41	—	—	300	149	2	1	302	150
Vercelli . . . . .	4	—	—	—	39	16	—	—	43	17	—	—	43	17
<b>PIEMONTE</b> . . . . .	<b>296</b>	<b>149</b>	<b>6</b>	<b>3</b>	<b>369</b>	<b>178</b>	—	—	<b>665</b>	<b>327</b>	<b>6</b>	<b>3</b>	<b>671</b>	<b>330</b>
Gènova . . . . .	225	99	—	—	24	14	—	—	249	113	—	—	249	113
Impèria . . . . .	6	3	—	—	22	10	1	1	28	13	1	1	29	14
La Spèzia . . . . .	18	9	—	—	27	9	—	—	45	18	—	—	45	18
Savona . . . . .	12	6	—	—	30	15	—	—	42	21	—	—	42	21
<b>LIGÙRIA</b> . . . . .	<b>261</b>	<b>117</b>	—	—	<b>103</b>	<b>48</b>	<b>1</b>	<b>1</b>	<b>364</b>	<b>165</b>	<b>1</b>	<b>1</b>	<b>365</b>	<b>166</b>
Bèrgamo . . . . .	25	14	1	1	34	15	—	—	59	29	1	1	60	30
Brescia . . . . .	46	27	—	—	154	82	—	—	200	109	—	—	200	109
Como . . . . .	12	6	—	—	37	14	—	—	49	20	—	—	49	20
Cremona . . . . .	41	20	—	—	38	15	—	—	79	35	—	—	79	35
Mantova . . . . .	42	23	—	—	384	176	—	—	426	199	—	—	426	199
Milano . . . . .	488	239	6	1	110	58	—	—	598	297	6	1	604	298
Pavia . . . . .	11	2	—	—	61	29	—	—	72	31	—	—	72	31
Sondrio . . . . .	1	1	—	—	42	21	—	—	43	22	—	—	43	22
Varese . . . . .	8	5	—	—	37	20	—	—	45	25	—	—	45	25
<b>LOMBARDIA</b> . . . . .	<b>674</b>	<b>337</b>	<b>7</b>	<b>2</b>	<b>897</b>	<b>430</b>	—	—	<b>1.571</b>	<b>767</b>	<b>7</b>	<b>2</b>	<b>1.578</b>	<b>769</b>
Bolzano . . . . .	77	41	—	—	82	39	—	—	159	80	—	—	159	80
Trento . . . . .	28	17	—	—	57	29	—	—	85	46	—	—	85	46
<b>VENEZIA TRIDENTINA</b> . . . . .	<b>105</b>	<b>58</b>	—	—	<b>139</b>	<b>68</b>	—	—	<b>244</b>	<b>126</b>	—	—	<b>244</b>	<b>126</b>
Belluno . . . . .	12	5	—	—	48	28	1	—	60	33	1	—	61	33
Padova . . . . .	87	43	—	—	257	127	—	—	344	170	—	—	344	170
Rovigo . . . . .	55	20	—	—	435	216	—	—	490	236	—	—	490	236
Treviso . . . . .	19	9	—	—	118	53	—	—	137	62	—	—	137	62
Udine . . . . .	50	18	1	1	190	88	—	—	240	106	1	1	241	107
Venezia . . . . .	111	51	2	1	273	124	—	—	384	175	2	1	386	176
Verona . . . . .	73	40	—	—	100	56	—	—	173	96	—	—	173	96
Vicenza . . . . .	38	15	—	—	91	46	—	—	129	61	—	—	129	61
<b>VENEZIO</b> . . . . .	<b>445</b>	<b>201</b>	<b>3</b>	<b>2</b>	<b>1.512</b>	<b>738</b>	<b>1</b>	—	<b>1.957</b>	<b>939</b>	<b>4</b>	<b>2</b>	<b>1.961</b>	<b>941</b>
Carnaro (Fiume) . . . . .	21	12	1	—	38	30	—	—	59	42	1	—	60	42
Gorizia . . . . .	41	19	—	—	80	41	—	—	121	60	—	—	121	60
Istria (Pola) . . . . .	34	17	—	—	133	61	2	2	167	78	2	2	169	80
Trieste . . . . .	165	84	6	1	55	26	—	—	220	110	6	1	226	111
Zara . . . . .	24	10	—	—	—	—	—	—	24	10	—	—	24	10
<b>VENEZIA GIULIA E ZARA</b> . . . . .	<b>285</b>	<b>142</b>	<b>7</b>	<b>1</b>	<b>306</b>	<b>158</b>	<b>2</b>	<b>2</b>	<b>591</b>	<b>300</b>	<b>9</b>	<b>3</b>	<b>600</b>	<b>303</b>
Bologna . . . . .	104	55	—	—	301	160	4	2	405	215	4	2	409	217
Ferrara . . . . .	237	117	—	—	462	225	—	—	699	342	—	—	699	342
Forlì . . . . .	14	4	—	—	73	32	3	3	87	36	3	3	90	39
Mòdena . . . . .	56	30	—	—	304	147	—	—	360	177	—	—	360	177
Parma . . . . .	64	35	—	—	112	56	—	—	176	91	—	—	176	91
Piacenza . . . . .	36	13	—	—	104	57	—	—	140	70	—	—	140	70
Ravenna . . . . .	33	18	—	—	49	22	—	—	82	40	—	—	82	40
Règgio nell'Emilia . . . . .	61	28	—	—	151	79	1	1	212	107	1	1	213	108
<b>EMILIA</b> . . . . .	<b>605</b>	<b>300</b>	—	—	<b>1.556</b>	<b>778</b>	<b>8</b>	<b>6</b>	<b>2.161</b>	<b>1.078</b>	<b>8</b>	<b>6</b>	<b>2.169</b>	<b>1.084</b>
Apuània (1) . . . . .	50	22	—	—	9	6	—	—	59	28	—	—	59	28
Arezzo . . . . .	13	7	—	—	61	30	—	—	74	37	—	—	74	37
Firenze . . . . .	102	44	3	2	44	19	1	—	146	63	4	2	150	65
Grosseto . . . . .	13	5	—	—	20	8	—	—	33	13	—	—	33	13
Livorno . . . . .	23	8	—	—	53	16	1	—	76	24	1	—	77	24
Lucca . . . . .	14	1	—	—	31	17	—	—	45	18	—	—	45	18
Pisa . . . . .	8	2	1	—	23	13	—	—	31	15	1	—	32	15
Pistoia . . . . .	22	15	—	—	14	4	—	—	36	19	—	—	36	19
Siena . . . . .	9	3	—	—	40	20	—	—	49	23	—	—	49	23
<b>TOSCANA</b> . . . . .	<b>254</b>	<b>107</b>	<b>4</b>	<b>2</b>	<b>295</b>	<b>133</b>	<b>2</b>	—	<b>549</b>	<b>240</b>	<b>6</b>	<b>2</b>	<b>555</b>	<b>242</b>

(a) Compresi i legittimati in seguito a riconoscimento per atto pubblico posteriore al matrimonio.  
 (1) Cfr. la nota (3) a pag. 6.

## Segue Tav. 54. — Figli naturali legittimati distinti per sesso. — Italia, Regioni e Provincie.

Segue Anno 1941

PROVINCIE E REGIONI	COMUNI CAPILUOGHI DI PROVINCIA				ALTRI COMUNI				COMPLESSO					
	FIGLI NATURALI LEGITTIMATI													
	PER SUSSEGUENTE MATRIMONIO DEI GENITORI (a)		PER DECRETO REALE		PER SUSSEGUENTE MATRIMONIO DEI GENITORI (a)		PER DECRETO REALE		PER SUSSEGUENTE MATRIMONIO DEI GENITORI (a)		PER DECRETO REALE		TOTALE	
	MF	F	MF	F	MF	F	MF	F	MF	F	MF	F	MF	F
1	2	3	4	5	6	7	8	9	10	11	12	13	14	15
Ancona . . . . .	2	1	—	—	79	32	1	1	81	33	1	1	82	34
Ascoli Piceno . . . . .	14	5	—	—	53	23	—	—	67	28	—	—	67	28
Macerata . . . . .	6	1	—	—	55	24	1	1	61	25	1	1	62	26
Pesaro e Urbino . . . . .	4	2	—	—	44	22	—	—	48	24	—	—	48	24
<b>MARCHE . . . . .</b>	<b>26</b>	<b>9</b>	<b>—</b>	<b>—</b>	<b>231</b>	<b>101</b>	<b>2</b>	<b>2</b>	<b>257</b>	<b>110</b>	<b>2</b>	<b>2</b>	<b>259</b>	<b>112</b>
Perùgia . . . . .	14	3	—	—	96	50	1	—	110	53	1	—	111	53
Terni . . . . .	18	9	—	—	43	15	—	—	61	24	—	—	61	24
<b>UMBRIA . . . . .</b>	<b>32</b>	<b>12</b>	<b>—</b>	<b>—</b>	<b>139</b>	<b>65</b>	<b>1</b>	<b>—</b>	<b>171</b>	<b>77</b>	<b>1</b>	<b>—</b>	<b>172</b>	<b>77</b>
Frosinone . . . . .	6	5	—	—	54	24	1	1	60	29	1	1	61	30
Littoria (1) . . . . .	11	5	—	—	44	23	—	—	55	28	—	—	55	28
Rieti . . . . .	4	—	—	—	22	15	—	—	26	15	—	—	26	15
Roma . . . . .	363	187	11	6	107	46	—	—	470	233	11	6	481	239
Viterbo . . . . .	5	4	—	—	50	26	—	—	55	30	—	—	55	30
<b>LÀZIO . . . . .</b>	<b>389</b>	<b>201</b>	<b>11</b>	<b>6</b>	<b>277</b>	<b>134</b>	<b>1</b>	<b>1</b>	<b>666</b>	<b>335</b>	<b>12</b>	<b>7</b>	<b>678</b>	<b>342</b>
Campobasso . . . . .	—	—	—	—	50	26	5	3	50	26	5	3	55	29
Chieti . . . . .	6	4	—	—	45	19	—	—	51	23	—	—	51	23
L'Aquila . . . . .	18	7	—	—	40	24	—	—	58	31	—	—	58	31
Pescara . . . . .	21	10	—	—	15	5	—	—	36	15	—	—	36	15
Teramo . . . . .	20	10	—	—	72	30	—	—	92	40	—	—	92	40
<b>ABRUZZI E MOLISE . . . . .</b>	<b>65</b>	<b>31</b>	<b>—</b>	<b>—</b>	<b>222</b>	<b>104</b>	<b>5</b>	<b>3</b>	<b>287</b>	<b>135</b>	<b>5</b>	<b>3</b>	<b>292</b>	<b>138</b>
Avellino . . . . .	16	10	—	—	48	27	—	—	64	37	—	—	64	37
Benevento . . . . .	—	—	3	1	15	6	—	—	15	6	3	1	18	7
Napoli . . . . .	229	102	13	6	105	49	2	2	334	151	15	8	349	159
Salerno . . . . .	14	8	—	—	50	15	1	1	64	23	1	1	65	24
<b>CAMPANIA . . . . .</b>	<b>259</b>	<b>120</b>	<b>16</b>	<b>7</b>	<b>218</b>	<b>97</b>	<b>3</b>	<b>3</b>	<b>477</b>	<b>217</b>	<b>19</b>	<b>10</b>	<b>496</b>	<b>227</b>
Bari . . . . .	80	40	1	—	68	26	—	—	148	66	1	—	149	66
Brindisi . . . . .	32	15	—	—	31	19	—	—	63	34	—	—	63	34
Foggia . . . . .	10	3	—	—	29	10	—	—	39	13	—	—	39	13
Ionio (Taranto) . . . . .	27	8	—	—	21	9	—	—	48	17	—	—	48	17
Lecce . . . . .	26	12	—	—	51	27	—	—	77	39	—	—	77	39
<b>PUGLIE . . . . .</b>	<b>175</b>	<b>78</b>	<b>1</b>	<b>—</b>	<b>200</b>	<b>91</b>	<b>—</b>	<b>—</b>	<b>375</b>	<b>169</b>	<b>1</b>	<b>—</b>	<b>376</b>	<b>169</b>
Matera . . . . .	1	—	—	—	14	4	—	—	15	4	—	—	15	4
Potenza . . . . .	—	—	—	—	33	18	4	3	33	18	4	3	37	21
<b>LUCANIA . . . . .</b>	<b>1</b>	<b>—</b>	<b>—</b>	<b>—</b>	<b>47</b>	<b>22</b>	<b>4</b>	<b>3</b>	<b>48</b>	<b>22</b>	<b>4</b>	<b>3</b>	<b>52</b>	<b>25</b>
Catanzaro . . . . .	26	10	—	—	81	40	—	—	107	50	—	—	107	50
Cosenza . . . . .	—	—	—	—	101	41	1	1	101	41	1	1	102	42
Reggio di Calabria . . . . .	60	27	1	1	101	40	6	5	161	67	7	6	168	73
<b>CALABRIE . . . . .</b>	<b>86</b>	<b>37</b>	<b>1</b>	<b>1</b>	<b>283</b>	<b>121</b>	<b>7</b>	<b>6</b>	<b>369</b>	<b>158</b>	<b>8</b>	<b>7</b>	<b>377</b>	<b>165</b>
Agrigento . . . . .	—	—	—	—	13	9	—	—	13	9	—	—	13	9
Caltanissetta . . . . .	—	—	—	—	10	4	—	—	10	4	—	—	10	4
Catania . . . . .	75	32	—	—	33	15	—	—	108	47	—	—	108	47
Enna . . . . .	—	—	—	—	27	10	—	—	27	10	—	—	27	10
Messina . . . . .	17	6	—	—	51	26	—	—	68	32	—	—	68	32
Palermo . . . . .	70	35	5	5	29	14	2	—	99	49	7	5	106	54
Ragusa . . . . .	2	—	—	—	11	3	—	—	13	3	—	—	13	3
Siracusa . . . . .	18	10	—	—	49	20	—	—	67	30	—	—	67	30
Trapani . . . . .	5	1	—	—	23	12	—	—	28	13	—	—	28	13
<b>SICILIA . . . . .</b>	<b>187</b>	<b>84</b>	<b>5</b>	<b>5</b>	<b>246</b>	<b>113</b>	<b>2</b>	<b>—</b>	<b>433</b>	<b>197</b>	<b>7</b>	<b>5</b>	<b>440</b>	<b>202</b>
Cagliari . . . . .	108	55	—	—	83	42	—	—	191	97	—	—	191	97
Nuoro . . . . .	1	—	—	—	21	9	—	—	22	9	—	—	22	9
Sassari . . . . .	8	4	—	—	32	17	—	—	40	21	—	—	40	21
<b>SARDEGNA . . . . .</b>	<b>117</b>	<b>59</b>	<b>—</b>	<b>—</b>	<b>136</b>	<b>68</b>	<b>—</b>	<b>—</b>	<b>253</b>	<b>127</b>	<b>—</b>	<b>—</b>	<b>253</b>	<b>127</b>
<b>ITALIA . . . . .</b>	<b>4.262</b>	<b>2.042</b>	<b>61</b>	<b>29</b>	<b>7.176</b>	<b>3.447</b>	<b>39</b>	<b>27</b>	<b>11.438</b>	<b>5.489</b>	<b>100</b>	<b>56</b>	<b>11.538</b>	<b>5.545</b>

(a) Compresi i legittimati in seguito a riconoscimento per atto pubblico posteriore al matrimonio.

(1) Cfr. la nota (3) a pag. 7.

Segue Tav. 54. — Figli naturali legittimati distinti per sesso. — Italia, Regioni e Provincie.

Anno 1942

PROVINCIE E REGIONI	COMUNI CAPILUOGHI DI PROVINCIA				ALTRI COMUNI				COMPLESSO					
	FIGLI NATURALI LEGITTIMATI													
	PER SUSSEGUENTE MATRIMONIO DEI GENITORI (a)		PER DECRETO REALE		PER SUSSEGUENTE MATRIMONIO DEI GENITORI (a)		PER DECRETO REALE		PER SUSSEGUENTE MATRIMONIO DEI GENITORI (a)		PER DECRETO REALE		TOTALE	
	MF	F	MF	F	MF	F	MF	F	MF	F	MF	F	MF	F
1	2	3	4	5	6	7	8	9	10	11	12	13	14	15
Alessandria . . . . .	24	15	—	—	31	13	—	—	55	28	—	—	55	28
Aosta . . . . .	15	6	—	—	48	27	—	—	63	33	—	—	63	33
Asti . . . . .	8	2	—	—	5	3	—	—	13	5	—	—	13	5
Cuneo . . . . .	9	4	—	—	58	30	—	—	67	34	—	—	67	34
Novara . . . . .	8	5	—	—	44	16	1	1	52	21	1	1	53	22
Torino . . . . .	115	51	6	2	64	27	—	—	179	78	6	2	185	80
Vercelli . . . . .	5	4	—	—	27	13	—	—	32	17	—	—	32	17
<b>PIEMONTE . . . . .</b>	<b>184</b>	<b>87</b>	<b>6</b>	<b>2</b>	<b>277</b>	<b>129</b>	<b>1</b>	<b>1</b>	<b>461</b>	<b>216</b>	<b>7</b>	<b>3</b>	<b>468</b>	<b>219</b>
Genova . . . . .	156	78	2	1	32	15	—	—	188	93	2	1	190	94
Imperia . . . . .	—	—	—	—	21	16	—	—	21	16	—	—	21	16
La Spezia . . . . .	9	5	2	1	5	4	—	—	14	9	2	1	16	10
Savona . . . . .	10	6	—	—	18	8	—	—	28	14	—	—	28	14
<b>LIGURIA . . . . .</b>	<b>175</b>	<b>89</b>	<b>4</b>	<b>2</b>	<b>76</b>	<b>43</b>	—	—	<b>251</b>	<b>132</b>	<b>4</b>	<b>2</b>	<b>255</b>	<b>134</b>
Bergamo . . . . .	21	12	—	—	38	17	—	—	59	29	—	—	59	29
Brescia . . . . .	32	15	—	—	119	61	—	—	151	76	—	—	151	76
Como . . . . .	16	10	—	—	27	12	—	—	43	22	—	—	43	22
Cremona . . . . .	31	10	—	—	43	23	—	—	74	33	—	—	74	33
Mantova . . . . .	48	20	—	—	218	104	—	—	266	124	—	—	266	124
Milano . . . . .	363	183	1	—	75	31	—	—	438	214	1	—	439	214
Pavia . . . . .	4	2	—	—	56	25	—	—	60	27	—	—	60	27
Sondrio . . . . .	1	—	—	—	22	12	—	—	23	12	—	—	23	12
Varese . . . . .	1	1	—	—	23	12	—	—	24	1	—	—	24	13
<b>LOMBARDIA . . . . .</b>	<b>517</b>	<b>253</b>	<b>1</b>	—	<b>621</b>	<b>297</b>	—	—	<b>1.138</b>	<b>550</b>	<b>1</b>	—	<b>1.139</b>	<b>550</b>
Bolzano . . . . .	27	13	—	—	77	43	—	—	104	56	—	—	104	56
Trento . . . . .	14	9	—	—	64	30	—	—	78	39	—	—	78	39
<b>VENEZIA TRIDENTINA . . . . .</b>	<b>41</b>	<b>22</b>	—	—	<b>141</b>	<b>73</b>	—	—	<b>182</b>	<b>95</b>	—	—	<b>182</b>	<b>95</b>
Belluno . . . . .	4	1	—	—	44	20	—	—	48	21	—	—	48	21
Padova . . . . .	39	21	1	—	152	65	—	—	191	86	1	—	192	86
Rovigo . . . . .	37	17	—	—	319	156	—	—	356	173	—	—	356	173
Treviso . . . . .	11	5	—	—	82	44	1	1	93	49	1	1	94	50
Udine . . . . .	31	17	—	—	179	80	—	—	210	97	—	—	210	97
Venezia . . . . .	56	25	—	—	140	77	—	—	196	102	—	—	196	102
Verona . . . . .	47	22	—	—	74	39	1	1	121	61	1	1	122	62
Vicenza . . . . .	41	23	—	—	72	35	—	—	113	58	—	—	113	58
<b>VENETO . . . . .</b>	<b>266</b>	<b>131</b>	<b>1</b>	—	<b>1.062</b>	<b>516</b>	<b>2</b>	<b>2</b>	<b>1.328</b>	<b>647</b>	<b>3</b>	<b>2</b>	<b>1.331</b>	<b>649</b>
Carnaro (Fiume) . . . . .	34	19	—	—	27	10	—	—	61	29	—	—	61	29
Gorizia . . . . .	35	21	—	—	58	32	—	—	93	53	—	—	93	53
Istria (Pola) . . . . .	22	9	—	—	92	49	2	2	114	58	2	2	116	60
Trieste . . . . .	153	75	1	1	55	20	—	—	208	95	1	1	209	96
Zara . . . . .	29	11	—	—	1	—	—	—	30	11	—	—	30	11
<b>VENEZIA GIULIA E ZARA . . . . .</b>	<b>273</b>	<b>135</b>	<b>1</b>	<b>1</b>	<b>233</b>	<b>111</b>	<b>2</b>	<b>2</b>	<b>506</b>	<b>246</b>	<b>3</b>	<b>3</b>	<b>509</b>	<b>249</b>
Bologna . . . . .	83	49	1	—	171	83	—	—	254	132	1	—	255	132
Ferrara . . . . .	122	57	—	—	283	131	—	—	405	188	—	—	405	188
Forlì . . . . .	4	3	1	1	64	28	—	—	68	31	1	1	69	32
Modena . . . . .	34	22	1	1	204	105	—	—	238	127	1	1	239	128
Parma . . . . .	26	8	2	—	66	34	2	—	92	42	4	—	96	42
Piacenza . . . . .	22	11	—	—	64	33	—	—	86	44	—	—	86	44
Ravenna . . . . .	16	7	—	—	44	24	—	—	60	31	—	—	60	31
Reggio nell'Emilia . . . . .	48	28	2	2	108	55	—	—	156	83	2	2	158	85
<b>Emilia . . . . .</b>	<b>355</b>	<b>185</b>	<b>7</b>	<b>4</b>	<b>1.004</b>	<b>493</b>	<b>2</b>	—	<b>1.359</b>	<b>678</b>	<b>9</b>	<b>4</b>	<b>1.368</b>	<b>682</b>
Apuania (1) . . . . .	22	10	—	—	8	3	—	—	30	13	—	—	30	13
Arezzo . . . . .	7	1	—	—	34	11	—	—	41	12	—	—	41	12
Firenze . . . . .	86	45	1	—	50	20	—	—	136	65	1	—	137	65
Grosseto . . . . .	5	1	—	—	14	7	—	—	19	8	—	—	19	8
Livorno . . . . .	32	18	—	—	21	14	—	—	53	32	—	—	53	32
Lucca . . . . .	3	3	—	—	19	8	—	—	22	11	—	—	22	11
Pisa . . . . .	4	1	—	—	14	8	—	—	18	9	—	—	18	9
Pistoia . . . . .	10	5	—	—	20	12	—	—	30	17	—	—	30	17
Siena . . . . .	6	4	—	—	37	18	—	—	43	22	—	—	43	22
<b>TOSCANA . . . . .</b>	<b>175</b>	<b>88</b>	<b>1</b>	—	<b>217</b>	<b>101</b>	—	—	<b>392</b>	<b>189</b>	<b>1</b>	—	<b>393</b>	<b>189</b>

(a) Compresi i legittimati in seguito a riconoscimento per atto pubblico posteriore al matrimonio.  
 (1) Cfr. la nota (3) a pag. 6.

## Segue Tav. 54. — Figli naturali legittimati distinti per sesso. — Italia, Regioni e Provincie.

Segue Anno 1942

PROVINCIE E REGIONI	COMUNI CAPILUOGHI DI PROVINCIA				ALTRI COMUNI				COMPLESSO					
	FIGLI NATURALI LEGITTIMATI													
	PER SUSSEGUENTE MATRIMONIO DEI GENITORI (a)		PER DECRETO REALE		PER SUSSEGUENTE MATRIMONIO DEI GENITORI (a)		PER DECRETO REALE		PER SUSSEGUENTE MATRIMONIO DEI GENITORI (a)		PER DECRETO REALE		TOTALE	
	MF	F	MF	F	MF	F	MF	F	MF	F	MF	F	MF	F
1	2	3	4	5	6	7	8	9	10	11	12	13	14	15
Ancona . . . . .	2	1	1	1	35	15	1	—	37	16	2	1	39	17
Ascoli Piceno . . . . .	12	7	—	—	17	8	—	—	29	15	—	—	29	15
Macerata . . . . .	1	1	—	—	45	27	—	—	46	28	—	—	46	28
Pesaro e Urbino . . . . .	5	2	—	—	37	18	—	—	42	20	—	—	42	20
MARCHE . . . . .	20	11	1	1	134	68	1	—	154	79	2	1	156	80
Perugia . . . . .	8	5	—	—	57	26	—	—	65	31	—	—	65	31
Terni . . . . .	17	6	—	—	16	6	—	—	33	12	—	—	33	12
UMBRIA . . . . .	25	11	—	—	73	32	—	—	98	43	—	—	98	43
Frosinone . . . . .	—	—	—	—	43	17	—	—	43	17	—	—	43	17
Littoria (I) . . . . .	17	6	—	—	33	13	—	—	50	19	—	—	50	19
Rieti . . . . .	21	7	—	—	20	10	—	—	41	17	—	—	41	17
Roma . . . . .	326	146	14	7	64	32	—	—	390	178	14	7	404	185
Viterbo . . . . .	5	4	—	—	26	17	—	—	31	21	—	—	31	21
LAZIO . . . . .	369	163	14	7	186	89	—	—	555	252	14	7	569	259
Campobasso . . . . .	—	—	—	—	21	9	—	—	21	9	—	—	21	9
Chieti . . . . .	10	4	—	—	24	10	—	—	34	14	—	—	34	14
L'Aquila . . . . .	13	6	—	—	43	23	3	—	56	29	3	—	59	29
Pescara . . . . .	16	6	—	—	11	6	—	—	27	12	—	—	27	12
Teramo . . . . .	19	9	—	—	64	29	—	—	83	38	—	—	83	38
ABRUZZI E MOLISE . . . . .	58	25	—	—	163	77	3	—	221	102	3	—	224	102
Avellino . . . . .	—	—	—	—	37	8	—	—	37	8	—	—	37	8
Benevento . . . . .	—	—	—	—	37	19	—	—	37	19	—	—	37	19
Napoli . . . . .	219	111	2	—	63	35	2	2	282	146	4	2	286	148
Salerno . . . . .	10	6	—	—	46	22	—	—	56	28	—	—	56	28
CAMPANIA . . . . .	229	117	2	—	183	84	2	2	412	201	4	2	416	203
Bari . . . . .	63	31	—	—	64	28	4	2	127	59	4	2	131	61
Brindisi . . . . .	18	6	—	—	15	7	—	—	33	13	—	—	33	13
Foggia . . . . .	8	6	—	—	19	9	—	—	27	15	—	—	27	15
Ionio (Taranto) . . . . .	38	18	—	—	34	16	—	—	72	34	—	—	72	34
Lecce . . . . .	15	6	—	—	44	22	2	1	59	28	2	1	61	29
PUGLIE . . . . .	142	67	—	—	176	82	6	3	318	149	6	3	324	152
Matera . . . . .	3	1	—	—	11	5	—	—	14	6	—	—	14	6
Potenza . . . . .	—	—	—	—	5	2	—	—	5	2	—	—	5	2
LUCANIA . . . . .	3	1	—	—	16	7	—	—	19	8	—	—	19	8
Catanzaro . . . . .	12	2	—	—	79	38	—	—	91	40	—	—	91	40
Cosenza . . . . .	—	—	—	—	72	33	—	—	72	33	—	—	72	33
Reggio di Calabria . . . . .	8	3	—	—	90	35	—	—	98	38	—	—	98	38
CALABRIE . . . . .	20	5	—	—	241	106	—	—	261	111	—	—	261	111
Agrigento . . . . .	8	5	—	—	7	5	1	—	15	10	1	—	16	10
Caltanissetta . . . . .	—	—	—	—	20	12	—	—	20	12	—	—	20	12
Catania . . . . .	27	17	—	—	29	10	—	—	56	27	—	—	56	27
Enna . . . . .	—	—	—	—	7	2	—	—	7	2	—	—	7	2
Messina . . . . .	1	—	1	—	63	31	—	—	64	31	1	—	65	31
Palermo . . . . .	40	13	—	—	23	9	—	—	63	22	—	—	63	22
Ragusa . . . . .	8	4	—	—	12	6	—	—	20	10	—	—	20	10
Siracusa . . . . .	12	6	—	—	46	23	—	—	58	29	—	—	58	29
Trapani . . . . .	15	10	—	—	10	4	—	—	25	14	—	—	25	14
SICILIA . . . . .	111	55	1	—	217	102	1	—	328	157	2	—	330	157
Cagliari . . . . .	60	29	—	—	47	24	—	—	107	53	—	—	107	53
Nuoro . . . . .	9	6	—	—	15	9	5	2	24	15	5	2	29	17
Sassari . . . . .	18	5	—	—	24	10	—	—	42	15	—	—	42	15
SARDEGNA . . . . .	87	40	—	—	86	43	5	2	173	83	5	2	178	85
ITALIA (*) . . . . .	3.050	1.485	39	17	5.106	2.453	25	12	8.156	3.938	64	29	8.220	3.967

(\*) Non compresi N. 3 legittimati per decreto reale (maschi 1, femmine 2), residenti a Spalato.

(a) Compresi i legittimati in seguito a riconoscimento per atto pubblico posteriore al matrimonio. — (1) Cfr. la nota (3) a pag. 7.

TAV. 55. — Riconoscimenti di figli naturali per atto autentico. — Italia, Regioni e Provincie.

Anno 1941

PROVINCIE E REGIONI	CAPILUOGHI DI PROVINCIA		ALTRI COMUNI		TOTALE		PROVINCIE E REGIONI	CAPILUOGHI DI PROVINCIA		ALTRI COMUNI		TOTALE	
	MF	F	MF	F	MF	F		MF	F	MF	F	MF	F
1	2	3	4	5	6	7	8	9	10	11	12	13	14
Alessandria . . . . .	20	12	5	3	25	15	Ancona . . . . .	70	34	52	17	122	51
Aosta . . . . .	5	1	5	3	10	4	Ascoli Piceno . . . . .	27	9	28	10	55	19
Asti . . . . .	3	1	2	1	5	2	Macerata . . . . .	7	5	66	31	73	36
Cuneo . . . . .	—	—	36	18	36	18	Pesaro e Urbino . . . . .	18	7	58	27	76	34
Novara . . . . .	33	13	9	3	42	16	MARCHE . . . . .	<b>122</b>	<b>55</b>	<b>204</b>	<b>85</b>	<b>326</b>	<b>140</b>
Torino . . . . .	77	28	18	12	95	40	Perugia . . . . .	11	5	86	41	97	46
Vercelli . . . . .	13	7	14	7	27	14	Terni . . . . .	18	7	43	26	61	33
PIEMONTE . . . . .	<b>151</b>	<b>62</b>	<b>89</b>	<b>47</b>	<b>240</b>	<b>109</b>	UMBRIA . . . . .	<b>29</b>	<b>12</b>	<b>129</b>	<b>67</b>	<b>158</b>	<b>79</b>
Genova . . . . .	43	26	24	11	67	37	Frosinone . . . . .	—	—	23	11	23	11
Imperia . . . . .	3	—	11	3	14	3	Littoria (2) . . . . .	8	4	14	9	22	13
La Spezia . . . . .	23	12	11	7	34	19	Rieti . . . . .	1	1	3	1	4	2
Savona . . . . .	8	4	14	9	22	13	Roma . . . . .	554	275	12	4	566	279
LIGURIA . . . . .	<b>77</b>	<b>42</b>	<b>60</b>	<b>30</b>	<b>137</b>	<b>72</b>	Viterbo . . . . .	15	10	21	15	36	25
Bergamo . . . . .	48	26	11	5	59	31	LAZIO . . . . .	<b>578</b>	<b>290</b>	<b>73</b>	<b>40</b>	<b>651</b>	<b>330</b>
Brescia . . . . .	26	9	14	8	40	17	Campobasso . . . . .	15	8	16	7	31	15
Como . . . . .	10	2	6	3	16	5	Chieti . . . . .	4	1	10	5	14	6
Cremona . . . . .	32	17	14	6	46	23	L'Aquila . . . . .	20	13	21	12	41	25
Mantova . . . . .	12	6	40	20	52	26	Pescara . . . . .	15	7	22	10	37	17
Milano . . . . .	184	92	31	17	215	109	Teramo . . . . .	5	2	22	10	27	12
Pavia . . . . .	—	—	11	3	11	3	ABRUZZI E MOLISE . . . . .	<b>59</b>	<b>31</b>	<b>91</b>	<b>44</b>	<b>150</b>	<b>75</b>
Sondrio . . . . .	2	—	8	4	10	4	Avellino . . . . .	5	5	17	5	22	10
Varese . . . . .	—	—	1	1	1	1	Benevento . . . . .	—	—	8	1	8	1
LOMBARDIA . . . . .	<b>314</b>	<b>152</b>	<b>136</b>	<b>67</b>	<b>450</b>	<b>219</b>	Napoli . . . . .	191	97	10	6	201	103
Bolzano . . . . .	10	4	20	12	30	16	Salerno . . . . .	39	15	22	10	61	25
Trento . . . . .	16	9	21	11	37	20	CAMPANIA . . . . .	<b>235</b>	<b>117</b>	<b>57</b>	<b>22</b>	<b>292</b>	<b>139</b>
VENEZIA TRIDENTINA . . . . .	<b>26</b>	<b>13</b>	<b>41</b>	<b>23</b>	<b>67</b>	<b>36</b>	Bari . . . . .	67	30	22	8	89	38
Belluno . . . . .	5	1	28	18	33	19	Brindisi . . . . .	15	8	25	6	40	14
Padova . . . . .	32	15	44	15	76	30	Foggia . . . . .	2	—	32	13	34	13
Rovigo . . . . .	13	6	123	59	136	65	Ionio (Taranto) . . . . .	—	—	9	3	9	3
Treviso . . . . .	56	23	32	17	88	40	Lecce . . . . .	44	21	11	3	55	24
Udine . . . . .	32	13	70	28	102	41	PUGLIE . . . . .	<b>128</b>	<b>59</b>	<b>99</b>	<b>33</b>	<b>227</b>	<b>92</b>
Venezia . . . . .	132	57	100	53	232	110	Matera . . . . .	7	4	2	1	9	5
Verona . . . . .	25	15	20	8	45	23	Potenza . . . . .	2	2	13	4	15	6
Vicenza . . . . .	26	14	65	31	91	45	LUCANIA . . . . .	<b>9</b>	<b>6</b>	<b>15</b>	<b>5</b>	<b>24</b>	<b>11</b>
VENETO . . . . .	<b>321</b>	<b>144</b>	<b>482</b>	<b>229</b>	<b>803</b>	<b>373</b>	Catanzaro . . . . .	21	12	65	27	86	39
Carnaro (Fiume) . . . . .	18	9	5	1	23	10	Cosenza . . . . .	—	—	37	19	37	19
Gorizia . . . . .	20	9	16	13	36	22	Reggio di Calabria . . . . .	87	45	66	32	153	77
Istria (Pola) . . . . .	17	13	20	10	37	23	CALABRIE . . . . .	<b>108</b>	<b>57</b>	<b>168</b>	<b>78</b>	<b>276</b>	<b>135</b>
Trieste . . . . .	85	45	15	6	100	51	Agrigento . . . . .	—	—	4	1	4	1
Zara . . . . .	2	1	—	—	2	1	Caltanissetta . . . . .	—	—	—	—	—	—
VENEZIA GIULIA E ZARA . . . . .	<b>142</b>	<b>77</b>	<b>56</b>	<b>30</b>	<b>198</b>	<b>107</b>	Catania . . . . .	113	57	51	33	164	90
Bologna . . . . .	119	59	100	47	219	106	Enna . . . . .	3	1	29	13	32	14
Ferrara . . . . .	106	52	59	27	165	79	Messina . . . . .	175	75	80	28	255	103
Forlì . . . . .	6	2	46	8	52	10	Palermo . . . . .	42	15	—	—	42	15
Modena . . . . .	45	24	95	45	140	69	Ragusa . . . . .	6	3	32	14	38	17
Parma . . . . .	37	24	29	15	66	39	Siracusa . . . . .	14	6	41	12	55	18
Piacenza . . . . .	33	18	20	8	53	26	Trapani . . . . .	2	1	11	6	13	7
Ravenna . . . . .	24	11	64	35	88	46	SICILIA . . . . .	<b>355</b>	<b>158</b>	<b>248</b>	<b>107</b>	<b>603</b>	<b>265</b>
Reggio nell'Emilia . . . . .	19	6	82	43	101	49	Cagliari . . . . .	71	29	43	21	114	50
EMILIA . . . . .	<b>389</b>	<b>196</b>	<b>495</b>	<b>228</b>	<b>884</b>	<b>424</b>	Nuoro . . . . .	6	1	15	7	21	8
Apuania (1) . . . . .	1	—	5	2	6	2	Sassari . . . . .	18	6	7	2	25	8
Arezzo . . . . .	49	27	34	14	83	41	SARDEGNA . . . . .	<b>95</b>	<b>36</b>	<b>65</b>	<b>30</b>	<b>160</b>	<b>66</b>
Firenze . . . . .	79	43	25	13	104	56	ITALIA . . . . .	<b>3.381</b>	<b>1.625</b>	<b>2.697</b>	<b>1.244</b>	<b>6.078</b>	<b>2.869</b>
Grosseto . . . . .	—	—	31	14	31	14							
Livorno . . . . .	21	11	16	3	37	14							
Lucca . . . . .	37	9	22	10	59	19							
Pisa . . . . .	22	13	24	14	46	27							
Pistoia . . . . .	23	9	12	5	35	14							
Siena . . . . .	11	6	20	4	31	10							
TOSCANA . . . . .	<b>243</b>	<b>118</b>	<b>189</b>	<b>79</b>	<b>432</b>	<b>197</b>							

(1) Cfr. la nota (3) a pag. 6. — (2) Cfr. la nota (3) a pag. 7.

Segue Tav. 55. — Riconoscimenti di figli naturali per atto autentico. — Italia, Regioni e Provincie.  
Anno 1942

PROVINCIE E REGIONI	CAPILUOGHI DI PROVINCIA		ALTRI COMUNI		TOTALE		PROVINCIE E REGIONI	CAPILUOGHI DI PROVINCIA		ALTRI COMUNI		TOTALE	
	MF	F	MF	F	MF	F		MF	F	MF	F	MF	F
1	2	3	4	5	6	7	8	9	10	11	12	13	14
Alessandria . . . . .	17	8	19	6	36	14	Ancona . . . . .	46	18	47	16	93	34
Aosta . . . . .	15	6	48	27	63	33	Ascoli Piceno . . . . .	20	8	30	12	50	20
Asti . . . . .	6	2	10	7	16	9	Macerata . . . . .	—	—	37	15	37	15
Cuneo . . . . .	—	—	24	12	24	12	Pesaro e Urbino . . . . .	20	7	30	15	50	22
Novara . . . . .	51	25	10	4	61	29	MARCHE . . . . .	<b>86</b>	<b>33</b>	<b>144</b>	<b>58</b>	<b>230</b>	<b>91</b>
Torino . . . . .	81	35	8	5	89	40	Perugia . . . . .	24	10	61	19	85	29
Vercelli . . . . .	10	7	6	1	16	8	Terni . . . . .	17	5	26	17	43	22
PIEMONTE . . . . .	<b>180</b>	<b>83</b>	<b>125</b>	<b>62</b>	<b>305</b>	<b>145</b>	UMBRIA . . . . .	<b>41</b>	<b>15</b>	<b>87</b>	<b>36</b>	<b>128</b>	<b>51</b>
Genova . . . . .	60	26	16	5	76	31	Frosinone . . . . .	—	—	11	3	11	3
Imperia . . . . .	—	—	7	4	7	4	Littoria (2) . . . . .	3	1	7	3	10	4
La Spezia . . . . .	22	12	3	1	25	13	Rieti . . . . .	8	5	2	—	10	5
Savona . . . . .	37	22	7	3	44	25	Roma . . . . .	548	265	10	2	558	267
LIGURIA . . . . .	<b>119</b>	<b>60</b>	<b>33</b>	<b>13</b>	<b>152</b>	<b>73</b>	Viterbo . . . . .	16	6	18	10	34	16
Bergamo . . . . .	39	20	8	5	47	25	LAZIO . . . . .	<b>575</b>	<b>277</b>	<b>48</b>	<b>18</b>	<b>623</b>	<b>295</b>
Brescia . . . . .	20	7	16	10	36	17	Campobasso . . . . .	20	9	13	5	33	14
Como . . . . .	4	3	5	4	9	7	Chieti . . . . .	8	4	11	4	19	8
Cremona . . . . .	44	20	20	12	64	32	L'Aquila . . . . .	15	8	20	4	35	12
Mantova . . . . .	12	9	51	26	63	35	Pescara . . . . .	21	12	7	—	28	12
Milano . . . . .	136	68	11	8	147	76	Teramo . . . . .	5	1	23	11	28	12
Pavia . . . . .	2	1	12	7	14	8	ABRUZZI E MOLISE . . . . .	<b>69</b>	<b>34</b>	<b>74</b>	<b>24</b>	<b>143</b>	<b>58</b>
Sondrio . . . . .	2	1	1	—	3	1	Avellino . . . . .	—	—	10	4	10	4
Varese . . . . .	1	—	4	2	5	2	Benevento . . . . .	—	—	6	6	6	6
LOMBARDIA . . . . .	<b>260</b>	<b>129</b>	<b>128</b>	<b>74</b>	<b>388</b>	<b>203</b>	Napoli . . . . .	220	126	10	4	230	130
Bolzano . . . . .	2	—	5	1	7	1	Salerno . . . . .	15	5	15	6	30	11
Trento . . . . .	11	3	18	6	29	9	CAMPANIA . . . . .	<b>235</b>	<b>131</b>	<b>41</b>	<b>20</b>	<b>276</b>	<b>151</b>
VENEZIA TRIDENTINA . . . . .	<b>13</b>	<b>3</b>	<b>23</b>	<b>7</b>	<b>36</b>	<b>10</b>	Bari . . . . .	90	40	36	15	126	55
Belluno . . . . .	19	7	22	10	41	17	Brindisi . . . . .	13	8	25	12	38	20
Padova . . . . .	47	19	42	23	89	42	Foggia . . . . .	1	1	21	9	22	10
Rovigo . . . . .	16	5	94	45	110	50	Ionio (Taranto) . . . . .	—	—	19	9	19	9
Treviso . . . . .	69	32	31	15	100	47	Lecce . . . . .	33	17	11	6	44	23
Udine . . . . .	49	22	37	22	86	44	PUGLIE . . . . .	<b>137</b>	<b>66</b>	<b>112</b>	<b>51</b>	<b>249</b>	<b>117</b>
Venezia . . . . .	132	64	107	48	239	112	Matera . . . . .	3	1	9	5	12	6
Verona . . . . .	32	15	27	16	59	31	Potenza . . . . .	—	—	21	8	21	8
Vicenza . . . . .	17	8	40	23	57	31	LUCANIA . . . . .	<b>3</b>	<b>1</b>	<b>30</b>	<b>13</b>	<b>33</b>	<b>14</b>
VENETO . . . . .	<b>381</b>	<b>172</b>	<b>400</b>	<b>202</b>	<b>781</b>	<b>374</b>	Catanzaro . . . . .	22	14	46	21	68	35
Carnaro (Fiume) . . . . .	16	5	4	3	20	8	Cosenza . . . . .	—	—	50	21	50	21
Gorizia . . . . .	10	6	18	7	28	13	Reggio di Calabria . . . . .	54	24	29	11	83	35
Istria (Pola) . . . . .	24	15	24	15	48	30	CALABRIE . . . . .	<b>76</b>	<b>38</b>	<b>125</b>	<b>53</b>	<b>201</b>	<b>91</b>
Trieste . . . . .	53	31	7	4	60	35	Agrigento . . . . .	16	9	5	3	21	12
Zara . . . . .	12	9	—	—	12	9	Caltanissetta . . . . .	—	—	2	—	2	—
VENEZIA GIULIA E ZARA . . . . .	<b>115</b>	<b>66</b>	<b>53</b>	<b>29</b>	<b>168</b>	<b>95</b>	Catania . . . . .	78	41	24	14	102	55
Bologna . . . . .	118	60	85	41	203	101	Enna . . . . .	—	—	10	6	10	6
Ferrara . . . . .	97	42	66	28	163	70	Messina . . . . .	123	54	106	51	229	105
Forlì . . . . .	1	—	54	29	55	29	Palermo . . . . .	44	26	2	2	46	28
Modena . . . . .	22	13	88	36	110	49	Ragusa . . . . .	4	2	16	5	20	7
Parma . . . . .	28	17	32	16	60	33	Siracusa . . . . .	2	1	12	2	14	3
Piacenza . . . . .	22	11	26	17	48	28	Trapani . . . . .	11	4	10	5	21	9
Ravenna . . . . .	8	3	28	15	36	18	SICILIA . . . . .	<b>278</b>	<b>137</b>	<b>187</b>	<b>88</b>	<b>465</b>	<b>225</b>
Reggio nell'Emilia . . . . .	13	7	68	29	81	36	Cagliari . . . . .	76	38	13	7	89	45
EMILIA . . . . .	<b>309</b>	<b>153</b>	<b>447</b>	<b>211</b>	<b>756</b>	<b>364</b>	Nuoro . . . . .	3	3	18	13	21	16
Apuania (1) . . . . .	11	2	1	1	12	3	Sassari . . . . .	11	3	11	6	22	9
Arezzo . . . . .	31	14	28	15	59	29	SARDEGNA . . . . .	<b>90</b>	<b>44</b>	<b>42</b>	<b>26</b>	<b>132</b>	<b>70</b>
Firenze . . . . .	108	54	42	13	150	67	ITALIA . . . . .	<b>3.223</b>	<b>1.558</b>	<b>2.287</b>	<b>1.061</b>	<b>5.510</b>	<b>2.619</b>
Grosseto . . . . .	1	—	13	2	14	2							
Livorno . . . . .	19	8	12	5	31	13							
Lucca . . . . .	54	24	44	16	98	40							
Pisa . . . . .	16	7	12	10	28	17							
Pistoia . . . . .	7	3	6	3	13	6							
Siena . . . . .	9	4	30	11	39	15							
TOSCANA . . . . .	<b>256</b>	<b>116</b>	<b>188</b>	<b>76</b>	<b>444</b>	<b>192</b>							

(1) Cfr la nota (3) a pag. 6. — (2) Cfr. la nota (3) a pag. 7.

CAPITOLO IV - MORTI (\*)

TAV. 56. — Numeri indici mensili dei morti in complesso e nel primo anno di vita. — Italia.  
(media giornaliera dell'anno = 100).

MESI	MORTI IN COMPLESSO											MORTI NEL 1° ANNO DI VITA										
	1933	1934	1935	1936	1937	1938	1939	1940	1941	1942	1933	1934	1935	1936	1937	1938	1939	1940	1941	1942		
I	2	3	4	5	6	7	8	9	10	11	12	13	14	15	16	17	18	19	20	21		
Gennaio	120	122	130	102	150	132	124	129	129	132	122	103	115	88	125	100	112	100	107	99		
Febbraio	130	125	130	115	118	114	124	117	134	128	127	113	118	102	116	94	108	102	125	104		
Marzo	119	108	112	109	99	108	120	109	109	96	108	100	104	96	87	86	99	97	105	86		
Aprile	94	96	98	96	89	99	98	106	89	88	79	88	81	88	72	77	78	93	77	78		
Maggio	86	89	85	92	88	92	85	89	82	83	75	85	67	89	74	73	71	86	73	78		
Giugno	86	93	89	94	93	89	85	86	85	85	88	112	95	109	126	98	89	103	101	107		
Luglio	97	101	100	99	103	103	98	94	97	96	131	142	149	142	151	163	144	136	147	139		
Agosto	94	93	95	91	92	99	92	92	97	92	123	116	133	112	120	147	127	131	140	125		
Settembre	85	86	83	84	84	85	86	84	87	90	88	89	92	87	91	109	95	96	114			
Ottobre	83	90	82	86	85	82	87	82	84	93	80	86	79	88	77	83	92	85	79	96		
Novembre	94	96	89	101	90	92	93	90	99	104	80	80	74	87	76	85	81	75	72	89		
Dicembre	113	104	109	122	110	105	107	123	110	113	100	86	86	107	89	101	90	98	79	85		

TAV. 57. — Ripartizioni percentuali dei morti secondo l'età. — Italia.

ETÀ ALLA MORTE	1938			1939			1940			1941			1942		
	M	F	MF	M	F	MF	M	F	MF	M	F	MF	M	F	MF
1	2	3	4	5	6	7	8	9	10	11	12	13	14	15	16
men di 1 anno	19,2	16,7	18,0	18,3	15,8	17,1	18,9	16,4	17,7	18,4	16,2	17,4	16,8	15,5	16,2
1 anno	5,1	5,1	5,1	4,8	4,8	4,8	4,3	4,4	4,4	4,8	5,0	4,9	4,0	4,4	4,2
2 anni	1,5	1,5	1,5	1,3	1,3	1,3	1,2	1,3	1,2	1,4	1,4	1,4	1,3	1,4	1,3
3 "	0,8	0,8	0,8	0,8	0,7	0,7	0,7	0,7	0,7	0,8	0,7	0,8	0,7	0,7	0,7
4 "	0,6	0,6	0,6	0,5	0,5	0,5	0,5	0,5	0,5	0,5	0,5	0,5	0,5	0,5	0,5
5-9 anni	1,5	1,5	1,5	1,5	1,4	1,5	1,4	1,3	1,3	1,5	1,4	1,4	1,4	1,4	1,4
10-14 "	1,2	1,2	1,2	1,1	1,1	1,1	1,1	1,1	1,0	1,1	1,1	1,1	1,1	1,1	1,2
15-19 "	1,7	1,7	1,7	1,9	1,8	1,8	1,8	1,7	1,7	1,9	1,8	1,9	2,0	2,0	2,0
20-24 "	1,9	1,9	1,9	1,7	1,6	1,7	1,6	1,5	1,6	1,9	1,6	1,9	1,8	1,9	2,2
25-29 "	2,1	2,4	2,2	2,1	2,3	2,2	2,0	2,1	2,1	2,0	2,0	2,0	2,2	2,1	2,1
30-34 "	2,2	2,1	2,1	2,2	2,2	2,2	2,0	2,0	2,0	2,1	2,0	2,1	2,1	2,2	2,3
35-39 "	2,3	2,2	2,2	2,3	2,1	2,2	2,2	2,0	2,1	2,3	2,0	2,1	2,4	2,2	2,4
40-44 "	2,4	2,3	2,4	2,6	2,3	2,4	2,4	2,2	2,2	2,3	2,0	2,1	2,6	2,2	2,4
45-49 "	2,9	2,6	2,8	3,0	2,7	2,8	2,9	2,6	2,7	2,9	2,5	2,7	3,0	2,3	2,7
50-54 "	3,6	3,3	3,4	3,7	3,4	3,5	3,5	3,3	3,4	3,6	3,2	3,4	3,8	3,4	3,6
55-59 "	4,6	4,1	4,3	4,6	4,3	4,4	4,4	4,5	4,2	4,4	4,6	4,2	4,4	4,3	4,5
60-64 "	6,1	5,7	5,9	6,4	6,0	6,2	6,4	6,0	6,2	6,1	5,6	5,8	6,2	5,7	5,9
65-69 "	7,8	7,7	7,8	7,9	7,9	7,9	7,9	7,8	7,8	7,9	7,9	7,9	8,2	7,9	8,1
70-74 "	9,8	10,2	10,0	10,0	10,4	10,2	10,1	10,6	10,3	9,7	10,2	9,9	9,7	10,1	9,9
75-79 "	10,3	11,3	10,7	10,5	11,5	11,0	11,0	11,9	11,4	10,8	11,9	11,3	10,9	11,8	11,3
80-84 "	7,7	8,8	8,2	8,0	9,4	8,7	8,6	9,8	9,2	8,3	9,8	9,0	8,1	9,6	8,8
85-89 "	3,7	4,8	4,2	3,8	4,9	4,3	4,0	5,2	4,6	3,8	5,2	4,5	3,7	5,0	4,3
90-94 "	0,9	1,3	1,1	0,9	1,3	1,1	1,0	1,4	1,2	0,9	1,4	1,2	0,9	1,5	1,2
95-99 "	0,1	0,2	0,1	0,1	0,2	0,2	0,1	0,2	0,2	0,1	0,2	0,1	0,1	0,2	0,1
100 ed oltre	...	...	...	...	...	...	...	...	...	...	...	...	...	...	...
TOTALE (α)	100,0	100,0	100,0	100,0	100,0	100,0	100,0	100,0	100,0	100,0	100,0	100,0	100,0	100,0	100,0

TAV. 58. — Età mediana dei morti (\*\*). — Italia.

ANNI	MASCHI	FEMMINE	IN COMPLESSO	ANNI	MASCHI	FEMMINE	IN COMPLESSO	
								1
1872		4,83	5,75	5,33	1935	55,65	58,73	57,15
1882		4,92	7,67	6,00	1936	57,06	60,14	58,53
1892		9,83	17,33	14,00	1937	55,61	58,87	57,18
1902		18,42	22,25	20,50	1938	56,20	59,95	58,05
1912		29,83	32,83	31,50	1939	57,55	61,58	59,59
1922		42,25	44,42	43,33	1940	59,01	62,63	60,84
1932		53,00	55,17	54,00	1941	57,64	62,04	59,80
1934		54,35	56,79	55,52	1942	57,78	61,72	59,64

(\*) Esclusi i nati morti.

(α) Esclusi i morti di età ignota.

(\*\*) In anni e centesimi di anno. Per i metodi seguiti per il calcolo dell'età mediana cfr. Istituto Centrale di Statistica, movimento della popolazione secondo gli atti dello stato civile nell'anno 1931, Roma Istituto Poligrafico dello Stato, 1934, pag. 80.

TAV. 59. — Ripartizioni percentuali dei morti nel primo anno di vita secondo la filiazione e l'età (\*). — Italia e Ripartizioni geografiche.

RIPARTIZIONI GEOGRAFICHE	LEGITTIMI (a)			ILLEGITTIMI (b)			COMPLESSO			
	a meno di 1 mese	da 1 mese a meno di 1 anno	nel 1° anno di vita	a meno di 1 mese	da 1 mese a meno di 1 anno	nel 1° anno di vita	a meno di 1 mese	da 1 mese a meno di 1 anno	nel 1° anno di vita	
1	2	3	4	5	6	7	8	9	10	
<i>Anno 1941</i>										
ITALIA SETTENTRIONALE	Maschi . . . . .	41,0	59,0	100,0	41,0	59,0	100,0	41,0	59,0	100,0
	Femmine . . . . .	39,4	60,6	100,0	41,3	58,7	100,0	39,5	60,5	100,0
	TOTALE . . . . .	40,3	59,7	100,0	41,1	58,9	100,0	40,3	59,7	100,0
ITALIA CENTRALE . . . . .	Maschi . . . . .	48,3	51,7	100,0	32,7	67,3	100,0	46,9	53,1	100,0
	Femmine . . . . .	47,6	52,4	100,0	30,6	69,4	100,0	46,0	54,0	100,0
	TOTALE . . . . .	47,9	52,1	100,0	31,7	68,3	100,0	46,5	53,5	100,0
ITALIA MERIDIONALE . . . . .	Maschi . . . . .	30,7	69,3	100,0	31,0	69,0	100,0	30,7	69,3	100,0
	Femmine . . . . .	29,4	70,6	100,0	27,3	72,7	100,0	29,3	70,7	100,0
	TOTALE . . . . .	30,1	69,9	100,0	29,2	70,8	100,0	30,1	69,9	100,0
ITALIA INSULARE . . . . .	Maschi . . . . .	28,2	71,8	100,0	30,3	69,7	100,0	28,3	71,7	100,0
	Femmine . . . . .	25,0	75,0	100,0	30,0	70,0	100,0	25,2	74,8	100,0
	TOTALE . . . . .	26,7	73,3	100,0	30,2	69,8	100,0	26,8	73,2	100,0
ITALIA . . . . .	Maschi . . . . .	35,6	64,4	100,0	35,2	64,8	100,0	35,6	64,4	100,0
	Femmine . . . . .	33,6	66,4	100,0	33,5	66,5	100,0	33,6	66,4	100,0
	TOTALE . . . . .	34,7	65,3	100,0	34,4	65,6	100,0	34,7	65,3	100,0
<i>Anno 1942</i>										
ITALIA SETTENTRIONALE	Maschi . . . . .	41,6	58,4	100,0	41,5	58,5	100,0	41,6	58,4	100,0
	Femmine . . . . .	40,5	59,5	100,0	38,4	61,6	100,0	40,4	59,6	100,0
	TOTALE . . . . .	41,1	58,9	100,0	40,1	59,9	100,0	41,1	58,9	100,0
ITALIA CENTRALE . . . . .	Maschi . . . . .	46,2	53,8	100,0	29,0	71,0	100,0	44,7	55,3	100,0
	Femmine . . . . .	45,0	55,0	100,0	30,5	69,5	100,0	43,7	56,3	100,0
	TOTALE . . . . .	45,7	54,3	100,0	29,7	70,3	100,0	44,3	55,7	100,0
ITALIA MERIDIONALE . . . . .	Maschi . . . . .	32,5	67,5	100,0	29,3	70,7	100,0	32,3	67,7	100,0
	Femmine . . . . .	31,4	68,6	100,0	27,5	72,5	100,0	31,2	68,8	100,0
	TOTALE . . . . .	32,0	68,0	100,0	28,4	71,6	100,0	31,8	68,2	100,0
ITALIA INSULARE . . . . .	Maschi . . . . .	28,1	71,9	100,0	34,4	65,6	100,0	28,3	71,7	100,0
	Femmine . . . . .	25,2	74,8	100,0	30,1	69,9	100,0	25,4	74,6	100,0
	TOTALE . . . . .	26,7	73,3	100,0	32,3	67,7	100,0	27,0	73,0	100,0
ITALIA . . . . .	Maschi . . . . .	36,2	63,8	100,0	34,8	65,2	100,0	36,1	63,9	100,0
	Femmine . . . . .	34,4	65,6	100,0	32,4	67,6	100,0	34,3	65,7	100,0
	TOTALE . . . . .	35,4	64,6	100,0	33,7	66,3	100,0	35,3	64,7	100,0

(\*) La mortalità degli illegittimi può risultare inferiore alla reale perchè i legittimati prima della morte figurano tra i legittimi.

(a) Compresi i morti nel primo anno di vita per i quali non venne indicata la filiazione e che dalle notizie contenute nelle schede poteva presumersi fossero legittimi.

(b) Compresi i morti nel primo anno di vita per i quali fu dichiarata ignota la filiazione.

TAV. 60. — Probabilità di morte (moltiplicate per 1000) nei primi cinque anni di vita (\*) Italia.

ANNO	PROBABILITÀ DI MORTE ALL'ETÀ					MORTI NEI PRIMI CINQUE ANNI DI VITA ‰ NATI NELL'ANNO CONSIDERATO (α)
	0 anni	1 anno	2 anni	3 anni	4 anni	
1	2	3	4	5	6	7
MASCHI						
1930	114,92					169,52
1931	115,70	38,42				169,34
1932	115,23	38,83	12,83			160,94
1933	106,49	33,47	12,12	6,91		156,06
1934	104,44	34,94	11,48	6,56	4,41	155,47
1935	107,49	35,67	11,23	6,34	4,56	154,55
1936	105,99	33,31	11,18	6,20	3,96	164,52
1937	117,33	38,33	11,60	6,43	4,48	158,72
1938	115,64	35,98	11,08	5,93	4,16	
1939	104,46	31,51	9,51	5,38	3,77	
1940	109,84	28,37	8,44	4,84	3,54	
1941	116,20	32,16	9,96	5,56	3,81	
1942	118,68	29,95	9,46	5,14	3,99	
FEMMINE						
1930	101,80					156,53
1931	103,16	38,77				153,65
1932	101,66	38,71	12,70			149,38
1933	94,69	32,34	11,68	6,97		144,27
1934	92,64	34,61	10,91	6,21	4,31	141,56
1935	94,76	34,41	10,84	6,06	4,24	141,23
1936	91,23	32,43	10,90	5,88	3,88	149,49
1937	102,61	38,45	11,47	6,22	4,20	144,78
1938	100,67	35,73	10,61	5,59	4,14	
1939	90,02	31,28	9,25	5,03	3,43	
1940	95,17	28,23	8,69	4,93	3,34	
1941	101,55	32,48	9,42	5,25	3,78	
1942	104,33	30,95	9,49	4,91	3,71	
COMPLESSO						
1930	108,53					163,18
1931	109,57	38,59				161,68
1932	108,61	38,77	12,77			155,30
1933	100,74	32,91	11,90	6,94		150,32
1934	98,69	34,78	11,20	6,39	4,36	148,69
1935	101,28	35,05	11,04	6,20	4,40	148,06
1936	98,80	32,88	11,04	6,04	3,92	157,19
1937	110,16	38,39	11,54	6,33	4,34	151,93
1938	108,36	35,86	10,85	5,76	4,15	
1939	97,44	31,40	9,38	5,21	3,60	
1940	102,71	28,30	8,56	4,89	3,44	
1941	109,07	32,31	9,70	5,40	3,80	
1942	111,71	30,44	9,47	5,02	3,85	

(\*) Il calcolo dei quozienti riportati in questa tavola è stato eseguito secondo il metodo « Czuber » (cfr. Czuber, Wahrscheinlichkeitsrechnung, vol. II) in base alla classificazione dei morti per età e anno di nascita. Il numero dei morti di cui non risultò noto l'anno di nascita è stato distribuito nella stessa proporzione riscontrata nei due gruppi di anno di nascita noto, parimenti, il numero dei morti di età ignota è stato ripartito tra le singole classi di età in proporzione al numero dei morti di età nota. Non si è tenuto conto, poi, data l'esiguità dei casi, del movimento migratorio. Per le probabilità di morte calcolate in precedenza su principi teorici cfr. i volumi: 1) « Movimento della popolazione nell'anno 1928 » a pag. 123\* e seguenti, per gli anni 1873 al 1924; 2) « Movimento della popolazione negli anni 1929 e 1930 » a pag. 89\* per gli anni dal 1925 al 1930; 3) « Movimento della popolazione dei singoli anni dal 1931 al 1940 ».

I risultati ottenuti con i due metodi sopra segnalati differiscono lievemente tra di loro, e, in parte, coincidono.  
a) I quozienti sono stati calcolati riferendo il numero dei morti nei primi cinque anni di vita al numero dei nati dell'anno considerato da cui essi provengono.

TAV. 61. — Quozienti di mortalità nel primo anno e nel primo mese di vita, feto-infantile e ante-neo-natale (1). — Italia, Regioni e Provincie.

Anno 1941

PROVINCIE E REGIONI	QUOZIENTI DI MORTALITÀ (a)				PROVINCIE E REGIONI	QUOZIENTI DI MORTALITÀ (a)			
	nel 1° anno di vita	nel 1° mese di vita	feto-in- fantile	ante-neo- natale		nel 1° anno di vita	nel 1° mese di vita	feto-in- fantile	ante-neo- natale
	% nati vivi		% nascite (b)			% nati vivi		% nascite (b)	
1	2	3	4	5	6	7	8	9	10
Alessandria . . . . .	6,4	3,1	8,7	4,5	Ancona . . . . .	7,2	3,5	9,9	5,2
Aosta . . . . .	8,3	3,1	10,3	3,9	Ascoli Piceno . . . . .	7,7	3,7	10,1	4,6
Asti . . . . .	8,4	4,1	10,9	4,9	Macerata . . . . .	7,1	3,1	9,5	4,7
Cuneo . . . . .	11,1	4,0	13,6	5,2	Pesaro e Urbino . . . . .	9,3	5,1	11,8	6,0
Novara . . . . .	8,0	3,2	9,7	3,8	MARCHE . . . . .	7,8	3,9	10,3	5,1
Torino . . . . .	8,4	3,4	10,8	4,5	Perugia . . . . .	8,8	4,6	11,7	6,1
Vercelli . . . . .	6,6	2,9	8,8	4,3	Terni . . . . .	8,2	4,0	10,2	4,5
PIEMONTE . . . . .	8,5	3,5	10,8	4,5	UMBRIA . . . . .	8,6	4,4	11,3	5,6
Genova . . . . .	6,5	3,1	8,7	4,3	Frosinone . . . . .	13,3	4,7	16,5	6,4
Imperia . . . . .	8,4	3,4	10,6	4,7	Littoria (3) . . . . .	9,1	3,3	11,6	4,5
La Spezia . . . . .	6,2	3,2	8,3	4,2	Rieti . . . . .	9,2	3,4	12,3	5,4
Savona . . . . .	6,5	2,9	8,5	4,0	Roma . . . . .	7,7	3,1	9,8	4,1
LIGURIA . . . . .	6,6	3,1	8,8	4,3	Viterbo . . . . .	8,5	3,8	11,4	5,3
Bergamo . . . . .	16,4	4,6	17,9	4,2	LAZIO . . . . .	8,9	3,5	11,3	4,7
Brescia . . . . .	13,3	3,9	15,1	4,3	Campobasso . . . . .	14,4	4,7	17,9	6,5
Como . . . . .	11,0	4,3	13,0	4,5	Chieti . . . . .	12,3	4,6	16,3	6,9
Cremona . . . . .	11,9	4,0	14,1	4,6	L'Aquila . . . . .	12,4	4,2	16,1	6,3
Mantova . . . . .	8,4	3,6	10,5	4,6	Pescara . . . . .	12,8	4,2	16,6	6,6
Milano . . . . .	10,6	4,2	12,4	4,3	Teramo . . . . .	9,7	3,8	12,7	5,5
Pavia . . . . .	8,6	3,1	11,1	4,5	ABRUZZI E MOLISE . . . . .	12,5	4,4	16,1	6,4
Sondrio . . . . .	10,6	3,7	12,6	4,4	Avellino . . . . .	15,0	5,1	18,1	5,9
Varese . . . . .	8,5	3,2	10,4	4,0	Benevento . . . . .	13,1	4,6	16,5	6,5
LOMBARDIA . . . . .	11,6	4,1	13,5	4,3	Napoli . . . . .	15,0	4,2	17,9	5,5
Bolzano . . . . .	8,6	3,7	10,3	4,3	Salerno . . . . .	14,8	4,9	18,0	6,3
Trento . . . . .	8,4	3,6	10,4	4,6	CAMPANIA . . . . .	14,8	4,5	17,9	5,8
VENEZIA TRIDENTINA . . . . .	8,5	3,7	10,3	4,4	Bari . . . . .	15,4	5,0	18,3	5,8
Belluno . . . . .	7,5	3,4	9,6	4,3	Brindisi . . . . .	15,9	4,4	19,5	6,4
Padova . . . . .	8,5	4,1	10,4	4,4	Foggia . . . . .	14,5	4,1	17,5	5,5
Rovigo . . . . .	9,7	4,6	11,9	5,1	Jonio (Taranto) . . . . .	16,2	4,4	19,0	5,4
Treviso . . . . .	7,6	3,3	9,3	4,0	Lecce . . . . .	15,1	4,5	18,3	6,2
Udine . . . . .	7,8	2,8	9,6	3,7	PUGLIE . . . . .	15,3	4,6	18,3	5,8
Venezia . . . . .	8,3	3,4	10,1	3,8	Matera . . . . .	22,6	5,7	26,2	7,5
Verona . . . . .	9,6	3,6	11,6	4,4	Potenza . . . . .	18,3	5,6	22,1	7,4
Vicenza . . . . .	8,6	3,6	10,2	3,9	LUCANIA . . . . .	19,7	5,6	23,4	7,4
VENETO . . . . .	8,5	3,6	10,3	4,1	Catanzaro . . . . .	17,8	4,7	21,2	6,5
Carnaro (Fiume) . . . . .	10,2	2,9	12,7	4,9	Cosenza . . . . .	12,8	4,0	16,0	5,6
Gorizia . . . . .	8,2	2,9	10,5	4,2	Reggio di Calabria . . . . .	15,3	4,2	18,2	5,5
Istria (Pola) . . . . .	12,7	5,1	14,6	5,2	CALABRIE . . . . .	15,4	4,3	18,6	5,9
Trieste . . . . .	9,3	4,1	11,5	4,8	Aggrigento . . . . .	17,3	4,3	20,6	5,8
Zara . . . . .	10,2	3,0	12,1	3,3	Caltanissetta . . . . .	19,0	4,5	22,5	6,1
VENEZIA GIULIA E ZARA . . . . .	10,4	4,0	12,5	4,7	Catania . . . . .	17,8	3,9	20,9	5,5
Bologna . . . . .	7,3	4,1	8,9	4,6	Enna . . . . .	21,5	5,0	24,4	5,8
Ferrara . . . . .	7,3	3,0	9,1	3,7	Messina . . . . .	11,6	3,6	14,6	5,4
Forlì . . . . .	8,4	3,6	10,6	4,8	Palermo . . . . .	11,8	3,6	14,6	5,0
Modena . . . . .	9,1	5,1	11,3	5,3	Ragusa . . . . .	13,2	3,7	16,8	6,0
Parma . . . . .	6,4	3,5	8,5	4,3	Siracusa . . . . .	15,2	3,8	18,3	5,6
Piacenza . . . . .	8,8	4,4	10,8	4,6	Trapani . . . . .	13,4	4,0	16,8	6,0
Ravenna . . . . .	5,8	3,1	7,5	4,0	SICILIA . . . . .	15,0	3,9	18,2	5,6
Reggio nell'Emilia . . . . .	8,7	4,7	10,7	5,0	Cagliari . . . . .	11,3	3,5	13,5	4,5
EMILIA . . . . .	7,8	4,0	9,8	4,6	Nuoro . . . . .	11,9	3,3	14,6	4,9
Apuania (2) . . . . .	7,4	3,2	9,7	4,4	Sassari . . . . .	12,8	3,5	15,2	4,5
Arezzo . . . . .	8,5	5,0	10,9	5,8	SARDEGNA . . . . .	11,8	3,5	14,2	4,6
Firenze . . . . .	6,4	4,1	8,3	4,6	TALIA } legittimi . . . . .	11,3	3,9	13,8	5,0
Grosseto . . . . .	7,5	4,2	10,4	5,6	} illegittimi . . . . .	18,0	6,2	21,2	6,8
Livorno . . . . .	6,4	2,7	8,5	3,7	} COMPLESSO . . . . .	11,5	4,0	14,1	5,1
Lucca . . . . .	6,9	3,2	9,3	4,6					
Pisa . . . . .	6,1	3,7	8,0	4,1					
Pistoia . . . . .	7,8	4,1	9,8	4,6					
Siena . . . . .	7,6	4,5	10,1	5,6					
TOSCANA . . . . .	7,0	3,9	9,2	4,7					

(1) Cfr. L. DE BERARDINIS — *Alcune caratteristiche della nati-mortalità e della mortalità infantile*, appendice al Compendio statistico italiano per l'anno 1932 dell'Istituto Centrale di Statistica, Roma, Poligrafico 1932. - (2) Vedi nota (3) a pag. 6 - (3) Vedi nota (3) a pag. 7

(a) Per semplicità di calcolo, e tenendo presenti le considerazioni esposte dal SAVORGNAN nella *Nota statistica*, a pag. 104 e seguenti dell'opera *Demografia di guerra ed altri Saggi*, i quozienti di mortalità nel primo anno e nel primo mese di vita sono stati calcolati ragguagliando i morti nell'anno ai nati vivi dello stesso anno. Analogamente, i quozienti di mortalità feto-infantile ed ante-neo-natale sono stati ottenuti ragguagliando alle nascite (nati vivi più nati morti) rispettivamente i nati morti più i morti nel primo anno di vita e i nati morti più i morti nella prima settimana dello stesso anno. — (b) Nati vivi e nati morti.

Segue Tav. 61. — Quozienti di mortalità nel primo anno e nel primo mese di vita, feto-infantile e ante-neo-natale (1). — Italia, Regioni e Provincie.

Anno 1942

PROVINCIE E REGIONI	QUOZIENTI DI MORTALITÀ (a)				PROVINCIE E REGIONI	QUOZIENTI DI MORTALITÀ (a)			
	nel 1° anno di vita	nel 1° mese di vita	feto-in- fantile	ante-neo- natale		nel 1° anno di vita	nel 1° mese di vita	feto-in- fantile	ante-neo- natale
	% nati vivi		% nascite (b)			% nati vivi		% nascite (b)	
1	2	3	4	5	6	7	8	9	10
Alessandria . . . . .	6,3	2,8	8,7	4,3	Ancona . . . . .	9,0	3,6	11,2	5,0
Aosta . . . . .	10,7	4,1	12,6	4,3	Ascoli Piceno . . . . .	8,0	3,6	10,2	4,6
Asti . . . . .	5,8	2,6	8,7	4,6	Macerata . . . . .	7,6	3,3	10,1	4,9
Cuneo . . . . .	10,7	4,3	13,2	5,1	Pesaro e Urbino . . . . .	10,0	4,8	12,2	5,5
Novara . . . . .	8,6	3,7	10,4	4,1	MARCHE . . . . .	8,7	3,8	11,0	5,0
Torino . . . . .	9,3	4,2	11,3	4,6	Perugia . . . . .	8,7	3,9	12,0	6,0
Vercelli . . . . .	6,8	3,5	8,6	4,3	Terni . . . . .	8,9	4,2	11,8	5,6
PIEMONTE . . . . .	8,9	3,8	11,0	4,6	UMBRIA . . . . .	8,7	4,0	11,9	5,9
Genova . . . . .	7,3	3,1	9,7	4,5	Frosinone . . . . .	10,3	4,4	13,1	5,8
Imperia . . . . .	7,0	2,9	9,2	3,9	Littoria (3) . . . . .	8,5	3,1	11,1	4,5
La Spezia . . . . .	7,7	3,6	9,3	3,8	Rieti . . . . .	10,6	3,8	12,9	4,9
Savona . . . . .	6,0	2,4	7,6	3,1	Roma . . . . .	8,5	3,3	10,3	3,9
LIGURIA . . . . .	7,1	3,1	9,2	4,1	Viterbo . . . . .	8,4	3,7	11,2	5,1
Bergamo . . . . .	16,1	4,2	17,9	4,6	LAZIO . . . . .	8,9	3,5	11,1	4,4
Brescia . . . . .	11,6	3,8	13,2	4,0	Campobasso . . . . .	14,0	4,9	17,5	6,9
Como . . . . .	11,4	4,4	13,3	4,5	Chieti . . . . .	12,9	4,7	16,5	6,5
Cremona . . . . .	11,3	4,4	13,1	4,5	L'Aquila . . . . .	13,0	4,0	16,1	5,6
Mantova . . . . .	8,1	3,9	10,2	4,5	Pescara . . . . .	12,3	4,7	16,2	7,2
Milano . . . . .	9,8	3,9	11,7	4,2	Teramo . . . . .	10,3	4,0	13,7	6,3
Pavia . . . . .	9,0	3,5	11,1	4,4	ABRUZZI E MOLISE . . . . .	12,7	4,5	16,2	6,5
Sondrio . . . . .	10,7	4,2	12,6	4,9	Avellino . . . . .	13,4	4,7	16,4	5,6
Varese . . . . .	8,7	3,5	10,6	4,1	Benevento . . . . .	12,7	4,2	16,2	5,9
LOMBARDIA . . . . .	11,1	4,0	12,9	4,3	Napoli . . . . .	13,9	4,1	16,8	5,3
Bolzano . . . . .	8,4	3,9	9,9	4,5	Salerno . . . . .	12,9	4,3	16,2	5,9
Trento . . . . .	9,5	3,5	11,5	4,6	CAMPANIA . . . . .	13,6	4,2	16,6	5,5
VENEZIA TRIDENTINA . . . . .	9,0	3,7	10,7	4,5	Bari . . . . .	14,8	4,8	17,6	5,7
Belluno . . . . .	7,5	3,7	9,4	4,3	Brindisi . . . . .	13,9	4,2	17,3	5,9
Padova . . . . .	7,9	3,8	9,6	4,1	Foggia . . . . .	15,5	4,4	18,3	5,4
Rovigo . . . . .	9,0	4,0	11,3	4,6	Ionio (Taranto) . . . . .	15,0	3,7	18,2	5,3
Treviso . . . . .	7,1	3,2	8,5	3,5	Lecce . . . . .	14,5	4,3	17,6	5,8
Udine . . . . .	8,2	3,1	10,1	4,0	PUGLIE . . . . .	14,9	4,4	17,8	5,6
Venezia . . . . .	7,8	3,4	9,4	3,8	Matera . . . . .	18,1	5,7	22,4	7,8
Verona . . . . .	7,6	3,4	9,5	4,2	Potenza . . . . .	15,9	5,5	20,1	7,3
Vicenza . . . . .	7,2	3,6	9,0	3,9	LUCANIA . . . . .	16,6	5,6	20,8	7,5
VENEETO . . . . .	7,8	3,5	9,5	4,0	Catanzaro . . . . .	14,9	5,1	18,1	6,2
Carnaro (Fiume) . . . . .	12,8	4,4	14,9	4,9	Cosenza . . . . .	11,5	4,1	15,0	6,1
Gorizia . . . . .	9,2	2,8	11,1	3,6	Reggio di Calabria . . . . .	13,0	4,2	15,9	5,5
Istria (Pola) . . . . .	13,7	4,9	15,8	5,3	CALABRIE . . . . .	13,2	4,5	16,4	5,9
Trieste . . . . .	8,2	3,3	10,3	4,3	Agrigento . . . . .	19,3	4,7	22,6	6,0
Zara . . . . .	8,3	3,6	10,5	5,1	Caltanissetta . . . . .	20,1	4,9	23,7	6,5
VENEZIA GIULIA E ZARA . . . . .	10,8	3,9	12,9	4,6	Catania . . . . .	18,0	4,3	20,7	5,1
Bologna . . . . .	6,6	3,5	8,3	4,1	Enna . . . . .	22,8	5,4	26,5	7,1
Ferrara . . . . .	7,2	2,9	8,5	3,2	Messina . . . . .	9,9	3,1	12,8	4,9
Forlì . . . . .	9,2	4,1	11,3	4,6	Palermo . . . . .	14,0	4,1	17,1	5,6
Modena . . . . .	9,0	4,9	11,1	5,3	Ragusa . . . . .	15,0	4,2	18,8	6,5
Parma . . . . .	6,7	3,4	8,8	4,4	Siracusa . . . . .	14,9	4,1	17,7	5,6
Piacenza . . . . .	6,3	3,2	8,1	4,1	Trapani . . . . .	13,1	3,7	16,3	5,6
Pavane . . . . .	6,3	3,2	8,1	4,1	SICILIA . . . . .	15,7	4,2	18,8	5,7
Ravenna . . . . .	5,4	2,6	7,0	3,4	Cagliari . . . . .	11,4	3,4	13,7	4,5
Règgio nell'Emilia . . . . .	9,1	4,7	10,6	4,5	Nuoro . . . . .	10,8	2,8	13,1	3,9
EMILIA . . . . .	7,6	3,8	9,4	4,3	Sassari . . . . .	12,7	3,6	15,2	4,9
Apuania (2) . . . . .	7,6	3,3	9,8	4,1	SARDEGNA . . . . .	11,6	3,3	14,0	4,5
Arezzo . . . . .	8,4	4,2	11,2	5,8	legittimi . . . . .	11,0	3,9	13,5	4,9
Firenze . . . . .	6,8	3,9	8,7	4,3	illegittimi . . . . .	18,0	6,0	20,9	6,4
Grosseto . . . . .	7,3	3,6	9,5	4,5	COMPLESSO . . . . .	11,2	4,0	13,7	5,0
Livorno . . . . .	6,8	3,0	8,3	3,3	ITALIA . . . . .	11,2	4,0	13,7	5,0
Lucca . . . . .	6,7	3,6	9,0	4,8					
Pisa . . . . .	7,0	3,4	8,7	3,9					
Pistòia . . . . .	6,7	4,0	9,0	4,8					
Siena . . . . .	7,5	4,2	10,0	5,4					
TOSCANA . . . . .	7,1	3,7	9,3	4,5					

(1). (a), (b) Cfr. le corrispondenti note a pag. 124. — (2) Cfr. la nota (3) a pag. 6. — (3) Cfr. la nota (3) a pag. 7.

TAV. 62. — Probabilità di morte feto-infantile, ante-neo-natale e nei sotto indicati periodi del primo anno di vita (moltiplicate per 1000). — Gruppi di Provincie (\*).

PROBABILITÀ DI MORTE (a)	GRUPPO DI PROVINCE A MORTALITÀ FETO-INFANTILE		NUMERI INDICI FATTI = 100 I QUOZIENTI DELLA COLONNA 2	GRUPPO DI PROVINCE A MORTALITÀ FETO-INFANTILE		NUMERI INDICI FATTI = 100 I QUOZIENTI DELLA COLONNA 5
	bassa	alta		bassa	alta	
1	2	3	4.	5	6	7
	ANNO 1941			ANNO 1942		
feto-infantile . . . . .	85,7	216,6	253	87,1	198,3	228
ante-neo-natale . . . . .	42,6	62,7	147	39,6	58,3	147
da 7 a 13 giorni . . . . .	5,8	9,2	159	5,8	8,9	153
» 14 » 29 » . . . . .	7,0	15,2	217	7,3	15,6	214
» 30 » 89 » . . . . .	9,7	30,3	312	10,3	30,7	298
» 90 » 179 » . . . . .	9,9	39,4	398	11,8	39,3	333
» 180 » 269 » . . . . .	7,7	40,7	529	8,6	33,5	390
» 270 » 364 » . . . . .	5,7	41,4	726	6,6	30,5	462

TAV. 63. — Probabilità di morte nei singoli mesi di età del primo anno di vita - Italia.

ETÀ ALLA MORTE (mesi compiuti)	MORTI SU 100.000 BAMBINI															
	1935		1936		1937		1938		1939		1940		1941		1942	
	M	F	M	F	M	F	M	F	M	F	M	F	M	F	M	F
0 mese . . . . .	3.990	3.363	3.918	3.234	4.132	3.408	4.188	3.508	3.975	3.264	4.239	3.529	4.366	3.608	4.311	3.602
1 » . . . . .	1.025	838	988	816	1.054	897	947	655	915	771	980	821	1.108	899	1.131	941
2 mesi . . . . .	741	640	771	645	846	694	782	543	735	617	804	682	927	787	958	846
3 » . . . . .	651	592	696	567	739	676	701	508	683	592	770	642	883	751	947	813
4 » . . . . .	621	574	673	570	757	633	690	495	654	555	697	596	828	706	830	731
5 » . . . . .	624	562	634	551	700	607	680	504	605	513	663	551	780	689	775	670
6 » . . . . .	642	540	640	522	693	617	685	473	581	521	626	553	752	633	724	627
7 » . . . . .	605	556	628	561	648	608	687	470	592	510	599	528	698	659	652	617
8 » . . . . .	609	560	633	551	685	635	670	498	576	532	582	522	709	639	620	574
9 » . . . . .	598	573	601	565	680	633	662	496	548	504	586	512	704	665	584	566
10 » . . . . .	581	555	580	548	656	638	653	504	515	486	513	510	626	646	536	531
11 » . . . . .	567	519	541	521	592	563	575	468	488	458	468	457	572	577	519	491

(\*) Si elencano nel prospetto che segue le provincie dei due gruppi, l'uno a bassa e l'altro ad alta mortalità feto-infantile in cui il numero delle nascite differisce lievemente. I due gruppi sono stati scelti in base ai quozienti contenuti nella Tav. 61.

PROVINCIE A BASSA MORTALITÀ FETO-INFANTILE				PROVINCIE AD ALTA MORTALITÀ FETO-INFANTILE			
1941		1942		1941		1942	
Ravenna Pisa La Spezia Firenze Savona Parma	Livorno Alessandria Genova Vercelli Bologna Ferrara	Ravenna Savona Piacenza Bologna Livorno Treviso Ferrara Vercelli Alessandria Asti	Firenze Pisa Parma Lucca Pistoia Vicenza Imperia La Spezia Belluno Venezia	Matera. Enna Caltanissetta Potenza	Catanzaro Catania Agrigento Brindisi	Enna Caltanissetta Agrigento Matera. Catania Potenza	Ragusa Foggia Ionio (Taranto) Catanzaro Bergamo Siracusa

(a) Le probabilità di morte nei periodi successivi alla prima settimana di vita sono state calcolate, ragguagliando il numero dei morti di una certa età ai superstiti, ottenuti detrando dalle nascite i nati morti e i morti prima dell'età considerata. Così ad esempio la probabilità di morte da 30 ad 89 giorni dell'anno 1941 è stata ottenuta, ragguagliando il numero dei morti in età da 30 a 89 giorni ai superstiti in età di 30 giorni, ottenuti detrando dal complesso delle nascite dell'anno 1941 i nati morti e i morti nel primo mese di vita, durante lo stesso anno.

TAV. 64. — Morti distinti per mesi. — Italia e Ripartizioni geografiche.

M E S I	ITALIA SETTENTRIONALE			ITALIA CENTRALE			ITALIA MERIDIONALE			ITALIA INSULARE			I T A L I A		
	M F	M	F	M F	M	F	M F	M	F	M F	M	F	M F	M	F
1	2	3	4	5	6	7	8	9	10	11	12	13	14	15	16

A) MORTI IN COMPLESSO

Anno 1941

Gennaio	31.094	15.523	15.571	11.183	5.728	5.455	17.503	8.663	8.840	8.078	4.130	3.948	67.858	34.044	33.814
Febbraio	30.864	15.379	15.485	9.684	5.013	4.671	16.223	8.158	8.065	6.961	3.526	3.435	63.732	32.076	31.656
Marzo	25.944	13.536	12.408	9.221	4.800	4.421	15.849	8.146	7.703	6.477	3.247	3.230	57.491	29.729	27.762
Aprile	20.163	10.804	9.359	7.511	3.996	3.515	12.624	6.545	6.079	5.221	2.663	2.558	45.519	24.008	21.511
Maggio	19.231	10.261	8.970	7.085	3.774	3.311	11.930	6.197	5.733	5.200	2.665	2.535	43.446	22.897	20.549
Giugno	18.204	9.718	8.486	6.335	3.306	3.029	13.167	6.559	6.608	5.923	2.988	2.935	43.629	22.571	21.058
Luglio	19.165	10.306	8.859	6.958	3.687	3.271	17.356	8.679	8.677	7.933	3.942	3.991	51.412	26.614	24.798
Agosto	19.557	10.303	9.254	6.952	3.686	3.266	16.930	8.442	8.488	7.613	3.841	3.772	51.052	26.272	24.780
Settembre	18.203	9.694	8.509	6.849	3.591	3.258	12.768	6.321	6.447	6.597	3.315	3.282	44.417	22.921	21.496
Ottobre	18.799	10.077	8.722	6.947	3.596	3.351	11.793	5.811	5.982	6.856	3.464	3.392	44.395	22.948	21.447
Novembre	22.200	11.638	10.562	8.024	4.228	3.796	13.238	6.714	6.524	7.162	3.638	3.524	50.624	26.218	24.406
Dicembre	23.571	12.262	11.309	9.567	5.031	4.536	16.870	8.686	8.184	8.152	4.292	3.860	58.160	30.271	27.889
ANNO	266.995	139.501	127.494	96.316	50.436	45.880	176.251	88.921	87.330	82.173	41.711	40.462	621.735	320.569	301.166

Anno 1942

Gennaio	29.927	15.451	14.476	12.378	6.599	5.779	20.414	10.488	9.926	9.552	5.003	4.549	72.271	37.541	34.730
Febbraio	26.344	13.622	12.652	10.939	5.751	5.188	17.147	8.751	8.396	8.613	4.506	4.107	63.043	32.700	30.343
Marzo	22.695	12.091	10.604	8.801	4.661	4.140	13.821	7.067	6.754	7.412	3.899	3.513	52.729	27.718	25.011
Aprile	20.404	11.077	9.327	7.844	4.187	3.657	12.491	6.474	6.017	5.860	3.029	2.831	46.599	24.767	21.832
Maggio	20.448	11.074	9.374	7.590	4.120	3.470	11.714	6.052	5.662	5.717	2.923	2.794	45.469	24.169	21.300
Giugno	18.566	10.091	8.475	6.623	3.625	2.998	12.878	6.637	6.241	6.762	3.534	3.228	44.829	23.887	20.942
Luglio	20.539	11.032	9.507	7.435	4.017	3.418	16.164	8.344	7.820	8.401	4.277	4.124	52.539	27.670	24.869
Agosto	20.006	10.646	9.360	7.506	4.099	3.407	15.684	8.105	7.579	7.338	3.684	3.654	50.534	26.534	24.000
Settembre	19.620	10.440	9.180	7.641	4.106	3.535	13.249	6.672	6.577	6.945	3.543	3.402	47.455	24.761	22.694
Ottobre	21.671	11.662	10.009	8.026	4.309	3.717	13.652	6.939	6.713	7.570	3.848	3.722	50.919	26.758	24.161
Novembre	23.877	12.913	10.964	9.221	5.064	4.157	14.565	7.551	7.014	7.554	3.890	3.664	55.217	29.418	25.799
Dicembre	28.946	15.306	13.640	9.998	5.342	4.656	15.425	8.068	7.357	7.634	4.012	3.622	62.003	32.728	29.275
ANNO	273.043	145.475	127.568	104.002	55.880	48.122	177.204	91.148	86.056	89.358	46.148	43.120	643.607	338.651	304.956

B) MORTI NEL PRIMO ANNO DI VITA

Anno 1941

Gennaio	3.462	1.947	1.515	1.374	801	573	3.512	1.880	1.632	1.473	837	636	9.821	5.465	4.356
Febbraio	4.155	2.363	1.792	1.271	708	563	3.540	1.984	1.556	1.409	749	660	10.375	5.804	4.571
Marzo	3.734	2.165	1.569	1.266	706	560	3.476	1.953	1.523	1.138	615	523	9.614	5.439	4.175
Aprile	2.408	1.359	1.049	931	520	411	2.618	1.485	1.133	846	467	379	6.803	3.831	2.972
Maggio	2.241	1.248	993	790	441	349	2.604	1.432	1.172	1.030	526	504	6.665	3.647	3.018
Giugno	2.269	1.252	1.017	749	404	345	4.010	2.098	1.912	1.906	1.032	874	8.934	4.786	4.148
Luglio	3.408	1.883	1.525	1.076	602	474	6.136	3.188	2.948	2.891	1.505	1.386	13.511	7.178	6.333
Agosto	3.777	2.076	1.701	1.244	680	564	5.412	2.828	2.584	2.376	1.256	1.120	12.809	6.840	5.969
Settembre	3.004	1.719	1.285	1.016	554	462	2.860	1.465	1.395	1.634	841	793	8.514	4.579	3.935
Ottobre	2.502	1.447	1.055	892	509	383	2.326	1.239	1.087	1.567	827	740	7.287	4.022	3.265
Novembre	2.110	1.204	906	709	390	319	2.311	1.275	1.036	1.301	699	602	6.431	3.568	2.863
Dicembre	2.169	1.231	938	859	429	430	2.910	1.555	1.355	1.301	693	608	7.239	3.908	3.331
ANNO	35.239	19.894	15.345	12.177	6.744	5.433	41.715	22.382	19.333	18.872	10.047	8.825	108.003	59.067	48.936

Anno 1942

Gennaio	2.799	1.565	1.234	1.139	656	483	3.493	1.862	1.631	1.350	702	648	8.781	4.785	3.996
Febbraio	2.635	1.503	1.132	1.039	592	447	3.127	1.678	1.449	1.523	801	722	8.324	4.574	3.750
Marzo	2.480	1.410	1.070	949	543	406	2.799	1.517	1.282	1.374	758	616	7.602	4.228	3.374
Aprile	2.248	1.311	937	807	457	350	2.556	1.399	1.157	1.071	566	505	6.682	3.733	2.949
Maggio	2.422	1.393	1.029	807	456	351	2.519	1.310	1.209	1.152	599	553	6.900	3.758	3.142
Giugno	2.336	1.337	999	715	403	312	3.901	2.109	1.792	2.199	1.195	1.004	9.151	5.044	4.107
Luglio	3.347	1.847	1.500	1.057	573	484	5.170	2.773	2.397	2.741	1.421	1.320	12.315	6.614	5.701
Agosto	3.482	1.879	1.603	1.191	655	536	4.435	2.390	2.045	1.937	1.003	934	11.045	5.927	5.118
Settembre	3.323	1.832	1.491	1.362	758	604	3.354	1.771	1.583	1.687	887	800	9.726	5.248	4.478
Ottobre	2.803	1.549	1.254	1.103	624	479	2.965	1.575	1.390	1.657	872	785	8.528	4.620	3.908
Novembre	2.387	1.336	1.051	1.005	574	431	2.724	1.490	1.234	1.462	770	692	7.578	4.170	3.408
Dicembre	2.570	1.454	1.116	962	548	414	2.662	1.440	1.222	1.309	719	590	7.503	4.161	3.342
ANNO	32.832	18.416	14.416	12.136	6.839	5.297	39.705	21.314	18.391	19.462	10.293	9.169	104.135	56.862	47.273

TAV. 65. — Morti secondo l'età e il sesso. — Italia

ETÀ ALLA MORTE	PIEMONTE		LIGURIA		LOMBARDIA		VENEZIA TRIDENTINA		VENEZIA	
	M F	F	M F	F	M F	F	M F	F	M F	F
1	2	3	4	5	6	7	8	9	10	11
Meno di 1 mese . . . . .	1.694	752	638	269	4.710	2.004	570	269	3.466	1.444
Da 1 mese a meno di 1 anno . . . . .	2.492	1.136	721	306	8.812	3.876	756	334	4.753	2.131
1 anno . . . . .	573	276	180	89	2.708	1.329	170	82	1.745	81
2 anni . . . . .	201	91	84	44	671	300	67	22	579	26
3 » . . . . .	146	61	56	30	412	197	54	26	333	15
4 » . . . . .	106	47	43	19	309	149	36	15	258	11
5 » . . . . .	91	38	34	13	242	112	26	15	215	10
6 » . . . . .	67	24	38	18	194	89	16	6	174	8
7 » . . . . .	74	26	32	15	200	89	24	12	123	6
8 » . . . . .	68	26	35	16	187	81	15	8	110	4
9 » . . . . .	62	26	25	10	132	64	21	12	122	4
10 » . . . . .	69	34	30	16	133	62	21	11	101	5
11 » . . . . .	76	42	31	15	160	76	16	9	142	6
12 » . . . . .	66	34	35	20	147	62	20	9	105	4
13 » . . . . .	59	30	33	12	169	76	17	7	135	5
14 » . . . . .	82	42	36	17	189	85	18	9	136	7
15 » . . . . .	110	49	39	16	248	131	29	16	174	7
16 » . . . . .	107	50	51	24	238	110	35	20	208	10
17 » . . . . .	127	56	62	29	265	136	42	26	201	8
18 » . . . . .	152	61	55	24	301	156	38	6	222	9
19 » . . . . .	205	61	104	48	308	151	47	14	242	9
20 » . . . . .	220	70	74	30	281	129	61	21	231	10
21 » . . . . .	182	78	87	40	252	145	51	17	253	9
22 » . . . . .	111	44	57	28	138	83	23	10	114	4
23 » . . . . .	108	31	52	25	153	72	21	10	150	7
24 » . . . . .	122	52	51	20	209	111	29	12	162	8
25 » . . . . .	149	67	62	28	282	155	32	17	212	9
26 » . . . . .	216	104	87	47	314	152	36	15	257	12
27 » . . . . .	194	83	88	39	372	181	55	29	191	8
28 » . . . . .	199	90	94	51	345	180	47	22	214	11
29 » . . . . .	170	79	82	25	320	158	41	16	227	10
30 » . . . . .	205	91	85	38	376	174	38	16	244	11
31 » . . . . .	204	88	80	36	387	174	51	22	223	12
32 » . . . . .	196	92	99	46	386	164	47	21	247	12
33 » . . . . .	215	100	86	43	369	158	42	22	233	10
34 » . . . . .	219	97	98	51	346	165	40	19	243	11
35 » . . . . .	234	106	90	41	383	169	44	19	219	11
36 » . . . . .	235	96	81	34	440	194	51	19	261	12
37 » . . . . .	238	97	111	53	388	158	48	25	245	9
38 » . . . . .	238	101	105	48	440	191	40	15	254	10
39 » . . . . .	274	124	115	52	439	190	64	29	259	10
40 » . . . . .	284	116	110	57	496	210	47	18	254	12
41 » . . . . .	273	109	119	50	446	188	51	21	270	10
42 » . . . . .	284	115	125	55	477	170	37	20	242	10
43 » . . . . .	323	155	125	51	539	227	47	20	270	12
44 » . . . . .	287	139	126	47	513	220	53	21	276	11
45 » . . . . .	304	126	144	63	517	195	56	20	251	11
46 » . . . . .	324	146	164	73	512	204	48	24	305	14
47 » . . . . .	330	147	164	69	530	230	42	22	261	11
48 » . . . . .	348	157	155	60	581	256	61	23	324	16
49 » . . . . .	387	164	197	94	590	260	59	26	333	13
50 » . . . . .	394	182	152	59	652	298	59	26	331	12
51 » . . . . .	391	184	201	86	669	300	58	26	368	18
52 » . . . . .	437	191	187	86	700	318	68	30	359	15
53 » . . . . .	426	197	196	77	748	315	78	39	400	19
54 » . . . . .	522	247	197	99	754	340	69	37	421	18
55 » . . . . .	494	226	205	87	791	359	80	30	408	18
56 » . . . . .	547	247	198	93	900	378	90	48	468	22
57 » . . . . .	548	251	253	96	970	425	82	40	474	21
58 » . . . . .	579	262	237	105	958	431	86	35	477	21
59 » . . . . .	645	259	247	102	1.042	463	113	57	558	25
60 » . . . . .	648	294	268	130	1.114	491	93	42	523	23
61 » . . . . .	753	348	273	119	1.130	516	114	64	562	24
62 » . . . . .	739	309	253	109	1.195	541	139	75	633	28
63 » . . . . .	812	366	301	135	1.298	568	119	55	651	31
64 » . . . . .	897	398	295	124	1.401	632	131	66	789	37
65 » . . . . .	977	455	374	168	1.546	691	126	62	868	38
66 » . . . . .	965	460	369	165	1.379	627	137	72	776	37
67 » . . . . .	1.090	553	345	164	1.434	644	145	69	865	42
68 » . . . . .	1.074	508	365	165	1.553	748	190	98	912	44
69 » . . . . .	1.157	582	366	185	1.697	817	172	89	1.032	51

(Capiluoghi e altri Comuni) e Regioni.  
1941

VENEZIA GIULIA E ZARA		EMILIA		TOSCANA		MARCHE		UMBRIA		LAZIO		ETÀ ALLA MORTE
M F	F	M F	F	M F	F	M F	F	M F	F	M F	F	
12	13	14	15	16	17	18	19	20	21	22	23	
770	319	2.368	1.014	1.878	815	950	442	639	271	2.196	969	Meno di 1 mese
1.224	526	2.265	967	1.520	690	962	437	596	279	3.436	1.530	Da 1 mese a meno di 1 anno
400	197	699	345	570	276	463	220	238	127	1.480	693	1 anno
142	71	298	148	208	100	140	55	71	34	421	194	2 anni
96	54	181	75	157	77	87	41	51	23	281	138	3 »
60	36	134	66	82	35	68	33	33	17	156	78	4 »
49	26	105	57	60	30	50	21	27	9	117	53	5 »
41	19	82	33	75	34	38	12	20	13	93	45	6 »
38	19	93	43	69	28	46	16	13	8	100	48	7 »
22	11	80	32	60	26	33	14	22	13	94	42	8 »
28	11	75	32	62	27	26	11	17	6	58	25	9 »
22	10	87	36	57	19	33	17	21	10	72	36	10 »
21	10	71	41	54	30	36	18	13	4	72	36	11 »
23	13	74	30	67	34	24	12	15	8	68	40	12 »
28	11	88	51	58	32	28	13	23	8	85	42	13 »
29	19	86	38	78	39	40	20	21	10	95	46	14 »
39	19	92	46	110	52	41	22	26	8	104	45	15 »
43	20	142	64	131	51	41	23	30	15	135	67	16 »
54	25	132	58	144	64	39	15	35	14	144	67	17 »
80	30	153	78	116	40	54	26	38	22	150	68	18 »
118	39	198	81	199	82	65	23	42	19	196	78	19 »
135	35	217	86	224	93	79	27	39	18	187	83	20 »
107	36	222	98	192	89	62	21	40	17	166	77	21 »
54	26	140	72	90	37	36	19	28	16	139	61	22 »
46	11	129	55	107	41	42	17	21	10	113	41	23 »
70	13	117	54	117	54	49	20	25	18	119	60	24 »
71	21	158	64	139	55	47	19	30	13	151	71	25 »
104	43	210	96	166	74	55	23	31	15	192	94	26 »
84	38	194	87	178	81	62	30	45	25	189	75	27 »
70	22	203	91	176	90	60	27	35	20	173	81	28 »
82	25	178	91	176	82	65	38	37	11	153	70	29 »
78	35	198	91	178	88	58	24	34	20	156	80	30 »
79	36	194	87	177	74	58	23	35	15	164	73	31 »
80	28	186	89	176	73	50	21	36	22	163	89	32 »
72	29	185	78	173	75	50	20	40	23	167	93	33 »
76	28	180	93	205	83	46	21	33	20	162	77	34 »
64	25	180	77	182	74	51	21	34	12	138	54	35 »
72	27	192	86	175	81	58	25	42	18	161	72	36 »
60	25	191	94	169	73	63	32	35	19	159	77	37 »
86	33	197	104	187	79	60	28	41	17	163	62	38 »
87	28	192	81	195	76	61	21	39	16	168	68	39 »
82	27	188	86	191	80	56	24	41	20	160	73	40 »
71	38	195	88	201	76	72	36	37	14	176	77	41 »
98	33	192	88	203	75	70	37	31	12	166	69	42 »
96	42	209	86	232	108	69	30	37	18	176	67	43 »
98	39	220	90	204	85	64	28	46	28	180	84	44 »
84	39	211	119	234	114	60	28	41	21	194	87	45 »
97	38	256	128	251	110	69	33	43	19	201	89	46 »
113	50	244	105	233	115	88	41	37	19	173	85	47 »
102	41	236	103	250	113	77	36	47	17	210	94	48 »
88	36	251	111	278	120	95	38	49	22	259	100	49 »
105	40	293	136	254	113	81	47	46	24	262	97	50 »
111	41	264	127	294	151	101	43	61	35	223	111	51 »
120	56	315	136	329	151	117	58	49	22	288	126	52 »
126	49	330	161	311	134	99	55	72	33	273	140	53 »
109	34	359	160	345	150	125	63	66	28	271	112	54 »
143	67	348	146	375	173	127	68	73	35	258	117	55 »
152	62	350	167	361	165	130	59	69	34	318	140	56 »
160	69	376	163	391	173	151	73	56	29	310	162	57 »
144	47	397	187	465	214	143	67	73	30	313	146	58 »
162	54	465	209	498	233	177	88	84	35	354	168	59 »
161	59	464	213	385	178	143	72	80	33	343	163	60 »
189	70	540	226	473	221	171	89	110	49	391	194	61 »
190	88	523	234	517	249	177	93	109	46	367	151	62 »
199	78	550	219	560	239	226	103	113	51	409	180	63 »
218	97	675	283	680	315	250	141	132	75	446	222	64 »
243	107	643	322	695	336	231	124	149	68	529	252	65 »
219	92	705	312	656	289	244	140	170	93	476	219	66 »
240	114	705	325	661	321	252	108	160	71	516	252	67 »
218	102	773	364	724	331	290	144	159	73	548	267	68 »
249	118	748	371	794	374	317	153	185	76	562	254	69 »

Segue Tav. 65. — Morti secondo l'età e il sesso. — Italia  
Segue Ann

ETÀ ALLA MORTE	ABRUZZI E MOLISE		CAMPANIA		PUGLIE		LUCANIA		CALABRIE	
	MF	F	MF	F	MF	F	MF	F	MF	F
1	2	3	4	5	6	7	8	9	10	11
Meno di 1 mese . . . . .	1.520	705	4.531	2.035	3.597	1.560	818	374	2.071	99
Da 1 mese a meno di 1 anno . . . . .	2.833	1.321	10.567	4.903	8.395	3.905	2.038	931	5.345	2.60
1 anno . . . . .	1.517	746	5.896	2.883	4.290	2.154	1.211	576	2.414	1.23
2 anni . . . . .	359	179	1.592	747	1.341	646	297	141	708	34
3 " . . . . .	207	85	795	373	640	337	128	70	318	16
4 " . . . . .	131	58	507	266	422	221	106	55	193	9
5 " . . . . .	106	46	399	184	276	133	46	24	149	6
6 " . . . . .	68	39	285	145	208	105	53	20	145	7
7 " . . . . .	80	33	262	112	187	85	43	22	94	5
8 " . . . . .	61	27	217	99	132	57	30	16	95	4
9 " . . . . .	64	30	186	91	146	75	31	15	64	3
10 " . . . . .	47	22	172	81	132	59	27	12	89	4
11 " . . . . .	46	21	197	87	131	61	22	10	70	2
12 " . . . . .	49	26	169	91	112	62	23	12	64	2
13 " . . . . .	46	24	154	87	133	71	18	9	58	3
14 " . . . . .	56	29	198	105	130	73	27	16	66	3
15 " . . . . .	67	31	243	128	194	97	32	14	83	3
16 " . . . . .	68	35	246	123	166	94	18	7	79	3
17 " . . . . .	81	34	276	138	175	102	39	20	113	3
18 " . . . . .	85	34	294	132	213	110	36	19	77	3
19 " . . . . .	96	39	367	147	221	114	31	12	94	4
20 " . . . . .	91	46	377	165	313	125	36	18	101	4
21 " . . . . .	84	40	333	150	288	122	17	12	84	4
22 " . . . . .	40	18	183	79	173	78	20	15	68	4
23 " . . . . .	29	17	166	77	166	64	20	12	65	4
24 " . . . . .	46	27	200	91	156	70	16	8	62	4
25 " . . . . .	80	42	237	110	194	72	28	19	86	4
26 " . . . . .	99	51	218	109	218	104	25	11	86	4
27 " . . . . .	80	35	275	134	250	110	26	19	111	4
28 " . . . . .	68	35	231	112	219	82	29	20	99	4
29 " . . . . .	83	45	241	126	189	81	24	14	81	4
30 " . . . . .	66	29	257	125	239	119	33	21	89	4
31 " . . . . .	102	55	231	103	155	79	28	18	112	4
32 " . . . . .	67	38	249	135	190	95	43	30	98	4
33 " . . . . .	86	44	249	132	160	75	28	14	80	4
34 " . . . . .	78	36	226	106	171	96	85	14	82	4
35 " . . . . .	100	50	248	110	171	88	21	11	97	4
36 " . . . . .	79	47	254	119	183	87	32	16	88	4
37 " . . . . .	52	25	289	145	137	63	19	13	99	4
38 " . . . . .	73	38	259	100	144	71	16	8	68	4
39 " . . . . .	80	45	265	115	133	57	35	19	84	4
40 " . . . . .	72	38	264	117	138	70	25	16	104	4
41 " . . . . .	77	34	298	140	180	87	28	14	89	4
42 " . . . . .	86	47	268	122	180	74	28	18	82	4
43 " . . . . .	79	39	287	118	166	100	33	22	89	4
44 " . . . . .	98	46	302	132	176	79	33	21	90	4
45 " . . . . .	81	45	296	134	165	65	24	14	95	4
46 " . . . . .	78	41	302	120	175	70	37	19	91	4
47 " . . . . .	79	43	306	137	165	84	35	17	108	4
48 " . . . . .	106	59	311	142	206	105	32	20	122	4
49 " . . . . .	83	50	316	138	190	96	39	22	100	4
50 " . . . . .	98	55	357	160	220	107	27	14	104	4
51 " . . . . .	104	63	381	169	223	113	34	19	105	4
52 " . . . . .	132	62	374	159	212	111	36	22	130	4
53 " . . . . .	105	56	452	192	237	113	40	22	112	4
54 " . . . . .	141	76	428	194	226	99	34	18	141	4
55 " . . . . .	133	72	419	190	252	118	34	16	143	4
56 " . . . . .	144	74	464	206	276	139	57	29	145	4
57 " . . . . .	155	76	489	225	278	147	59	28	165	4
58 " . . . . .	175	93	470	218	306	156	54	28	141	4
59 " . . . . .	191	107	519	242	298	136	55	35	154	4
60 " . . . . .	193	102	539	266	319	174	63	30	172	4
61 " . . . . .	204	112	543	252	347	160	71	36	204	4
62 " . . . . .	233	121	584	263	362	164	87	49	200	4
63 " . . . . .	277	143	600	268	410	194	83	44	268	4
64 " . . . . .	291	146	720	362	422	179	96	51	287	4
65 " . . . . .	336	167	832	435	490	255	114	60	269	4
66 " . . . . .	288	155	794	398	440	217	109	54	268	4
67 " . . . . .	330	171	782	391	464	237	141	82	340	4
68 " . . . . .	346	183	889	450	579	278	135	71	307	4
69 " . . . . .	364	176	923	442	589	283	150	86	379	4

(Capiluoghi e altri Comuni) e Regioni.

1941

SICILIA		SARDEGNA		I T A L I A									ETÀ ALLA MORTE	
M F	F	M F	F	Comuni capiluoghi di Provincia			Altri Comuni			IN COMPLESSO				
12	13	14	15	M F	M	F	M F	M	F	M F	M	F	25	
3.963	1.763	1.098	459	9.399	5.337	4.062	28.078	15.688	12.390	37.477	21.025	16.452	Meno di 1 mese	
11.165	5.350	2.646	1.253	16.234	8.794	7.440	54.292	29.248	25.044	70.526	38.042	32.484	Da 1 mese a meno di 1 anno	
4.513	2.309	1.243	592	6.471	3.320	3.151	23.839	12.055	11.784	30.310	15.375	14.935	1 anno	
1.249	618	369	193	2.070	1.106	964	6.727	3.501	3.226	8.797	4.607	4.190	2 anni	
560	243	211	92	1.193	661	532	3.520	1.806	1.714	4.713	2.467	2.246	3 »	
359	179	145	59	768	396	372	2.380	1.210	1.170	3.148	1.606	1.542	4 »	
253	143	92	40	592	313	279	1.745	907	838	2.337	1.220	1.117	5 »	
236	117	81	40	501	267	234	1.413	729	684	1.914	996	918	6 »	
195	90	86	42	513	291	222	1.246	659	587	1.759	950	809	7 »	
150	70	80	40	428	227	201	1.053	583	470	1.481	810	671	8 »	
142	50	75	34	414	232	182	922	501	421	1.336	733	603	9 »	
156	77	35	15	409	217	192	895	467	428	1.304	684	620	10 »	
153	80	59	29	448	226	222	922	486	436	1.370	712	658	11 »	
128	76	49	19	377	182	195	861	434	427	1.238	616	622	12 »	
139	72	62	31	453	219	234	880	449	431	1.333	668	665	13 »	
170	84	63	32	503	241	262	1.017	512	505	1.520	753	767	14 »	
191	102	58	32	645	321	324	1.235	636	599	1.880	957	923	15 »	
239	136	65	31	763	396	367	1.279	636	643	2.042	1.032	1.010	16 »	
243	128	101	48	810	419	391	1.463	750	713	2.273	1.169	1.104	17 »	
296	137	87	45	934	498	436	1.513	823	690	2.447	1.321	1.126	18 »	
273	130	98	40	1.303	786	517	1.601	902	699	2.904	1.688	1.216	19 »	
297	150	94	49	1.470	942	528	1.587	825	762	3.057	1.767	1.290	20 »	
261	151	100	44	1.312	788	524	1.469	719	750	2.781	1.507	1.274	21 »	
167	74	79	40	797	466	331	863	412	451	1.660	878	782	22 »	
177	101	52	24	787	486	301	830	418	412	1.617	904	713	23 »	
196	111	83	33	884	519	365	945	431	514	1.829	950	879	24 »	
233	128	85	44	1.027	583	444	1.249	623	626	2.276	1.206	1.070	25 »	
233	130	97	42	1.215	687	528	1.429	663	766	2.644	1.350	1.294	26 »	
238	123	82	37	1.220	716	504	1.494	729	765	2.714	1.445	1.269	27 »	
237	131	83	40	1.128	617	511	1.454	704	750	2.582	1.321	1.261	28 »	
222	127	71	33	1.065	590	475	1.377	680	697	2.442	1.270	1.172	29 »	
204	107	87	37	1.144	652	492	1.481	707	774	2.625	1.359	1.266	30 »	
232	111	95	48	1.075	601	474	1.532	780	752	2.607	1.381	1.226	31 »	
214	106	74	47	1.101	580	521	1.500	755	745	2.601	1.335	1.266	32 »	
201	97	95	50	1.072	600	472	1.459	725	734	2.531	1.325	1.206	33 »	
197	100	88	36	1.093	594	499	1.432	726	706	2.525	1.320	1.205	34 »	
215	117	68	29	1.042	615	427	1.497	765	732	2.539	1.380	1.159	35 »	
231	135	68	29	1.121	626	495	1.582	819	763	2.703	1.445	1.258	36 »	
244	125	82	41	1.115	637	478	1.514	771	743	2.629	1.408	1.221	37 »	
216	94	70	35	1.148	683	465	1.509	801	708	2.657	1.484	1.173	38 »	
225	101	76	37	1.204	702	502	1.587	880	707	2.791	1.582	1.209	39 »	
213	96	82	43	1.147	678	469	1.660	857	803	2.807	1.535	1.272	40 »	
244	110	61	31	1.219	718	501	1.669	897	772	2.888	1.615	1.273	41 »	
245	108	66	33	1.245	755	490	1.635	896	739	2.880	1.651	1.229	42 »	
255	120	84	45	1.290	743	547	1.826	959	867	3.116	1.702	1.414	43 »	
268	124	73	28	1.299	767	532	1.808	963	845	3.107	1.730	1.377	44 »	
255	140	83	33	1.337	776	561	1.758	907	851	3.095	1.683	1.412	45 »	
259	130	69	25	1.362	826	536	1.919	993	926	3.281	1.819	1.462	46 »	
259	124	73	43	1.305	746	559	1.935	983	952	3.240	1.729	1.511	47 »	
295	152	65	25	1.464	847	617	2.064	1.049	1.015	3.528	1.896	1.632	48 »	
309	141	80	34	1.530	938	592	2.173	1.120	1.053	3.703	2.058	1.645	49 »	
296	128	96	40	1.569	954	615	2.258	1.169	1.089	3.827	2.123	1.704	50 »	
286	123	94	43	1.603	911	692	2.365	1.187	1.178	3.968	2.092	1.870	51 »	
349	165	92	39	1.682	1.010	672	2.612	1.320	1.292	4.294	2.330	1.964	52 »	
339	170	118	66	1.749	1.040	709	2.713	1.349	1.364	4.462	2.389	2.073	53 »	
386	203	87	33	1.791	1.038	753	2.890	1.501	1.389	4.681	2.539	2.142	54 »	
424	209	109	50	1.724	1.027	697	3.092	1.570	1.522	4.816	2.597	2.219	55 »	
413	195	134	63	1.913	1.129	784	3.303	1.692	1.611	5.216	2.821	2.395	56 »	
456	230	108	40	1.953	1.135	818	3.528	1.817	1.711	5.481	2.952	2.529	57 »	
468	227	101	40	1.968	1.117	851	3.619	1.888	1.731	5.587	3.005	2.582	58 »	
491	225	147	59	2.146	1.295	851	4.054	2.091	1.963	6.200	3.386	2.814	59 »	
500	255	170	84	2.101	1.203	898	4.077	2.059	2.018	6.178	3.262	2.916	60 »	
569	293	127	48	2.260	1.324	936	4.511	2.294	2.217	6.771	3.618	3.153	61 »	
610	284	155	78	2.263	1.311	952	4.810	2.520	2.290	7.073	3.831	3.242	62 »	
657	313	171	76	2.368	1.394	974	5.336	2.830	2.506	7.704	4.224	3.480	63 »	
743	376	177	83	2.608	1.407	1.201	6.042	3.172	2.870	8.650	4.579	4.071	64 »	
820	395	215	94	2.759	1.467	1.292	6.698	3.465	3.233	9.457	4.932	4.525	65 »	
784	387	215	106	2.624	1.400	1.224	6.370	3.293	3.077	8.994	4.693	4.301	66 »	
862	418	196	88	2.733	1.446	1.287	6.795	3.470	3.325	9.528	4.916	4.612	67 »	
892	432	238	105	2.819	1.498	1.321	7.373	3.762	3.611	10.192	5.260	4.932	68 »	
956	475	197	98	2.872	1.501	1.371	7.965	4.037	3.928	10.837	5.538	5.299	69 »	

Segue Tav. 65. — Morti secondo l'età e il sesso. — Ital  
Segue Ann

ETÀ ALLA MORTE	PIEMONTE		LIGURIA		LOMBARDIA		VENEZIA TRIDENTINA		VENEZIA	
	M F	F	M F	F	M F	F	M F	F	M F	F
1	2	3	4	5	6	7	8	9	10	11
70 anni	1.223	576	411	184	1.706	845	181	98	1.084	5
71 »	1.249	635	445	214	1.658	826	170	87	1.135	5
72 »	1.171	568	415	182	1.775	872	196	109	1.116	5
73 »	1.334	665	471	208	1.733	874	213	105	1.109	5
74 »	1.493	748	468	221	1.839	942	202	105	1.237	6
75 »	1.585	816	508	246	1.963	1.021	199	106	1.344	6
76 »	1.481	750	476	243	1.756	904	212	115	1.266	6
77 »	1.526	757	462	233	1.848	969	190	100	1.346	7
78 »	1.400	730	496	229	1.660	852	197	112	1.227	6
79 »	1.370	692	425	213	1.573	831	192	95	1.249	6
80 »	1.318	700	419	232	1.339	716	206	105	1.088	5
81 »	1.326	749	387	212	1.238	671	176	86	1.074	5
82 »	1.238	665	403	220	1.221	679	168	86	1.025	4
83 »	1.045	551	352	174	1.048	568	146	79	879	4
84 »	935	478	334	198	897	507	121	64	757	3
85 »	795	433	248	141	808	477	104	54	739	4
86 »	627	352	224	118	618	360	82	52	533	2
87 »	520	292	188	104	505	312	76	35	460	2
88 »	472	270	166	90	379	249	52	34	398	2
89 »	378	231	147	73	305	199	42	26	361	1
90 »	260	144	113	65	250	150	35	23	253	1
91 »	193	113	76	42	151	104	25	13	148	
92 »	122	79	54	32	75	49	10	4	145	
93 »	78	52	44	31	71	53	23	16	92	
94 »	60	37	27	16	51	34	4	2	61	
95 »	46	30	24	13	21	13	3	2	53	
96 »	33	22	11	5	17	9	2	2	31	
97 »	18	14	10	8	11	8	2	1	14	
98 »	6	6	7	4	6	1	—	—	8	
99 »	4	2	2	1	3	1	—	—	9	
100-ω	3	2	4	2	1	—	—	—	10	
Ignota	—	—	1	—	4	1	—	—	1	
<b>TOTALE</b>	<b>51.104</b>	<b>24.704</b>	<b>18.575</b>	<b>8.752</b>	<b>81.017</b>	<b>38.597</b>	<b>8.778</b>	<b>4.295</b>	<b>52.896</b>	<b>25.4</b>
<b>RIEPILOGO P</b>										
0 - 4 anni	5.212	2.363	1.722	757	17.622	7.855	1.653	748	11.134	4.9
5 - 9 »	362	140	164	72	955	435	102	53	744	
10 - 14 »	352	182	165	80	798	361	92	45	619	
15 - 19 »	701	277	311	141	1.360	684	191	82	1.047	
20 - 24 »	743	275	321	143	1.033	540	185	70	910	
25 - 29 »	928	423	413	190	1.633	826	211	99	1.101	
30 - 34 »	1.039	468	448	214	1.864	835	218	100	1.190	
35 - 39 »	1.219	524	502	228	2.090	902	247	107	1.238	
40 - 44 »	1.451	634	605	260	2.471	1.015	235	100	1.312	
45 - 49 »	1.693	740	824	359	2.730	1.145	266	115	1.474	
50 - 54 »	2.170	1.001	933	407	3.523	1.571	332	158	1.879	
55 - 59 »	2.813	1.245	1.140	483	4.661	2.056	451	210	2.385	1.0
60 - 64 »	3.849	1.715	1.390	617	6.138	2.746	596	302	3.158	1.0
65 - 69 »	5.263	2.558	1.819	847	7.609	3.527	770	390	4.453	2.0
70 - 74 »	6.470	3.192	2.210	1.005	8.711	4.359	962	504	5.681	2.0
75 - 79 »	7.362	3.745	2.367	1.164	8.800	4.577	990	528	6.432	3.0
80 - 84 »	5.862	3.143	1.895	1.036	5.743	3.141	817	420	4.823	2.0
85 - 89 »	2.792	1.578	973	526	2.615	1.597	356	201	2.491	1.0
90 - 94 »	713	425	314	186	598	390	97	58	699	
95 - 99 »	107	74	54	31	58	32	7	5	115	
100-ω	3	2	4	2	1	—	—	—	10	
Ignota	—	—	1	—	4	1	—	—	1	
<b>TOTALE</b>	<b>51.104</b>	<b>24.704</b>	<b>18.575</b>	<b>8.752</b>	<b>81.017</b>	<b>38.597</b>	<b>8.778</b>	<b>4.295</b>	<b>52.896</b>	<b>25.0</b>

(Capoluoghi e altri Comuni) e Regioni.  
1941

VENEZIA GIULIA E ZARA		EMILIA		TOSCANA		MARCHE		UMBRIA		LAZIO		ETÀ ALLA MORTE
M F	F	M F	F	M F	F	M F	F	M F	F	M F	F	
12	13	14	15	16	17	18	19	20	21	22	23	
257	131	784	368	775	366	293	155	209	96	603	289	70 anni
304	148	942	426	929	422	389	180	182	92	720	345	71 »
261	136	956	433	919	409	394	191	231	103	638	319	72 »
276	123	963	479	975	460	391	199	222	109	656	320	73 »
259	127	987	484	1.094	523	434	227	263	121	751	368	74 »
333	183	1.112	551	1.098	553	456	222	246	123	767	387	75 »
297	146	1.134	561	1.089	521	425	214	231	108	752	377	76 »
303	168	1.207	551	1.161	526	455	219	243	112	764	397	77 »
303	147	1.106	573	1.137	542	442	228	243	112	713	373	78 »
303	152	974	472	1.000	479	398	197	237	115	643	323	79 »
258	139	975	509	961	481	359	178	217	98	659	355	80 »
273	158	919	461	956	479	401	202	245	113	661	351	81 »
280	155	924	470	833	427	361	184	190	83	637	325	82 »
257	141	757	377	759	362	294	157	137	68	494	267	83 »
223	136	688	369	612	339	257	138	165	68	462	262	84 »
174	98	590	327	575	320	240	120	148	79	414	245	85 »
144	77	440	250	447	249	170	96	104	51	330	171	86 »
113	67	403	225	416	217	135	84	75	41	240	139	87 »
85	51	343	197	329	182	125	80	87	43	220	123	88 »
91	54	283	168	255	144	94	59	76	34	196	109	89 »
77	48	195	114	226	124	70	36	41	13	124	72	90 »
50	26	145	93	140	84	50	28	33	15	93	50	91 »
35	19	95	60	83	55	31	19	26	13	75	44	92 »
18	11	59	37	73	45	22	16	12	6	36	22	93 »
22	16	53	36	53	30	10	5	5	2	33	15	94 »
14	7	30	18	26	17	13	8	2	—	21	15	95 »
5	1	15	12	13	8	9	8	5	3	11	9	96 »
5	3	10	6	8	8	2	2	—	—	12	9	97 »
2	2	6	4	7	5	1	1	—	—	3	1	98 »
2	2	4	1	2	2	1	1	1	1	2	1	99 »
3	2	4	4	6	3	—	—	—	—	4	4	100-ω
4	1	9	1	—	—	—	—	—	—	3	—	Ignota
<b>14.322</b>	<b>6.552</b>	<b>40.303</b>	<b>19.111</b>	<b>38.139</b>	<b>17.941</b>	<b>15.370</b>	<b>7.541</b>	<b>8.992</b>	<b>4.215</b>	<b>33.815</b>	<b>16.183</b>	<b>TOTALE</b>

GRUPPI DI ETÀ

2.692	1.203	5.945	2.615	4.415	1.993	2.670	1.228	1.628	751	7.970	3.602	0 - 4 anni
178	86	435	197	326	145	193	74	99	49	452	213	5 - 9 »
123	63	406	196	314	154	161	80	93	40	392	200	10 - 14 »
334	133	717	327	700	285	240	109	171	78	729	325	15 - 19 »
412	122	825	365	730	314	268	104	153	79	724	322	20 - 24 »
411	149	943	425	835	382	289	137	178	84	858	391	25 - 19 »
385	156	943	438	909	393	262	105	178	100	812	412	30 - 34 »
369	138	952	442	908	383	293	127	191	82	789	333	35 - 39 »
445	175	1.004	438	1.031	424	331	155	192	92	858	370	40 - 44 »
484	204	1.198	566	1.246	572	389	176	217	98	1.037	455	45 - 49 »
571	220	1.561	720	1.533	699	523	266	294	142	1.317	586	50 - 54 »
761	295	1.936	872	2.090	958	728	355	355	163	1.553	733	55 - 59 »
957	392	2.752	1.175	2.615	1.202	967	498	544	254	1.956	910	60 - 64 »
1.169	533	3.574	1.694	3.530	1.651	1.334	665	823	381	2.631	1.244	65 - 69 »
1.357	665	4.632	2.190	4.692	2.180	1.901	952	1.107	521	3.368	1.641	70 - 74 »
1.539	796	5.533	2.708	5.485	2.621	2.176	1.080	1.200	570	3.639	1.857	75 - 79 »
1.291	725	4.263	2.186	4.121	2.088	1.672	855	954	430	2.913	1.560	80 - 84 »
607	347	2.059	1.167	2.022	1.112	764	439	490	248	1.400	787	85 - 89 »
202	120	547	340	575	338	183	104	117	49	361	203	90 - 94 »
28	15	65	41	56	40	26	20	8	4	49	35	95 - 99 »
3	2	4	4	6	3	—	—	—	—	4	4	100-ω »
4	1	9	1	—	—	—	—	—	—	3	—	Ignota
<b>14.322</b>	<b>6.552</b>	<b>40.303</b>	<b>19.111</b>	<b>38.139</b>	<b>17.941</b>	<b>15.370</b>	<b>7.541</b>	<b>8.992</b>	<b>4.215</b>	<b>33.815</b>	<b>16.183</b>	<b>TOTALE</b>

Segue Tav. 65. — Morti secondo l'età e il sesso. — Itali  
Segue An

ETÀ ALLA MORTE	ABRUZZI E MOLISE		CAMPANIA		PUGLIE		LUCANIA		CALABRIE	
	M F	F	M F	F	M F	F	M F	F	M F	F
1	2	3	4	5	6	7	8	9	10	11
70 anni	423	208	975	523	556	286	134	67	390	21
71 »	474	233	1.102	569	670	314	137	65	466	22
72 »	494	267	1.038	564	637	308	167	89	396	19
73 »	543	279	1.026	515	692	343	163	81	431	20
74 »	575	297	1.110	569	793	402	184	94	509	20
75 »	553	280	1.277	676	824	422	186	98	570	3
76 »	608	307	1.251	665	843	409	159	90	578	3
77 »	613	316	1.219	616	835	408	170	93	498	2
78 »	573	283	1.191	622	928	443	188	107	560	3
79 »	548	261	1.068	563	742	352	144	68	495	2
80 »	538	273	1.176	648	718	360	155	87	597	3
81 »	550	280	1.178	653	750	387	161	90	546	2
82 »	514	259	1.022	552	726	373	162	76	528	2
83 »	476	259	860	478	667	334	134	78	429	2
84 »	406	201	800	425	619	302	128	75	454	2
85 »	371	195	740	405	582	312	125	69	376	2
86 »	289	152	563	301	416	231	81	47	303	1
87 »	242	118	469	259	354	210	77	40	272	1
88 »	193	103	407	230	333	157	69	31	202	1
89 »	186	98	375	226	245	137	56	25	169	
90 »	111	68	241	144	177	103	46	27	136	
91 »	64	35	211	122	124	74	19	15	96	
92 »	52	31	114	70	81	46	17	10	58	
93 »	40	22	106	75	42	28	17	9	46	
94 »	28	13	61	33	28	19	8	5	38	
95 »	16	10	43	30	16	9	6	5	28	
96 »	11	5	18	11	16	13	3	3	8	
97 »	3	1	13	9	5	3	5	4	8	
98 »	3	—	11	7	10	5	1	—	5	
99 »	1	1	8	6	5	3	—	—	3	
100-ω	3	3	9	6	5	3	2	2	3	
Ignota	—	—	9	2	2	—	—	—	5	
<b>TOTALE</b>	<b>23.650</b>	<b>11.837</b>	<b>66.741</b>	<b>32.656</b>	<b>47.222</b>	<b>22.865</b>	<b>10.302</b>	<b>5.214</b>	<b>28.336</b>	<b>14.7</b>

RIEPILOGO I										
0 - 4 anni	6.567	3.094	23.888	11.207	18.685	8.823	4.598	2.147	11.049	5.0
5 - 9 »	379	175	1.349	631	949	455	203	97	547	
10 - 14 »	244	122	890	451	638	326	117	59	347	
15 - 19 »	397	173	1.426	668	969	517	156	72	446	
20 - 24 »	290	148	1.259	562	1.096	459	109	65	380	
25 - 29 »	410	208	1.202	591	1.070	449	132	83	463	
30 - 34 »	399	202	1.212	601	915	464	167	97	461	
35 - 39 »	384	205	1.315	589	768	366	123	67	436	
40 - 44 »	412	204	1.419	629	840	410	147	91	454	
45 - 49 »	477	238	1.531	671	901	420	167	92	516	
50 - 54 »	580	312	1.992	874	1.118	543	171	95	592	
55 - 59 »	798	422	2.361	1.081	1.410	696	259	136	748	
60 - 64 »	1.198	624	2.986	1.411	1.860	871	400	210	1.131	
65 - 69 »	1.664	852	4.220	2.116	2.562	1.270	649	353	1.563	
70 - 74 »	2.509	1.284	5.251	2.740	3.348	1.653	785	396	2.192	1.0
75 - 79 »	2.895	1.447	6.006	3.142	4.172	2.034	847	456	2.701	1.0
80 - 84 »	2.484	1.272	5.036	2.756	3.480	1.756	740	406	2.554	1.0
85 - 89 »	1.281	666	2.554	1.421	1.930	1.047	408	212	1.322	
90 - 94 »	295	169	733	444	452	270	107	66	374	
95 - 99 »	34	17	93	63	52	33	15	12	52	
100-ω	3	3	9	6	5	3	2	2	3	
Ignota	—	—	9	2	2	—	—	—	5	
<b>TOTALE</b>	<b>23.650</b>	<b>11.837</b>	<b>66.741</b>	<b>32.656</b>	<b>47.222</b>	<b>22.865</b>	<b>10.302</b>	<b>5.214</b>	<b>28.336</b>	<b>14.0</b>

(Capiluoghi e altri Comuni) e Regioni.

1941

SICILIA		SARDEGNA		I T A L I A									ETÀ ALLA MORTE	
M F	F	M F	F	Comuni capiluoghi di Provincia			Altri Comuni			IN COMPLESSO				
12	13	14	15	M F	M	F	M F	M	F	M F	M	F	25	
988	535	239	129	3.076	1.541	1.535	8.155	4.073	4.082	11.231	5.614	5.617	70 anni	
1.047	515	270	149	3.319	1.678	1.641	8.970	4.590	4.380	12.289	6.268	6.021	71 »	
957	480	229	119	3.152	1.590	1.562	8.838	4.509	4.329	11.990	6.099	5.891	72 »	
967	490	261	123	3.104	1.577	1.527	9.322	4.696	4.626	12.426	6.273	6.153	73 »	
1.165	587	332	150	3.439	1.690	1.749	10.256	5.101	5.155	13.695	6.791	6.904	74 »	
1.254	647	330	171	3.690	1.747	1.943	10.915	5.391	5.524	14.605	7.138	7.467	75 »	
1.292	665	372	203	3.453	1.614	1.839	10.769	5.366	5.403	14.222	6.980	7.242	76 »	
1.359	679	345	175	3.616	1.728	1.888	10.928	5.512	5.416	14.544	7.240	7.304	77 »	
1.397	694	300	147	3.390	1.613	1.777	10.671	5.266	5.405	14.061	6.879	7.182	78 »	
1.360	689	307	145	3.111	1.426	1.685	9.917	5.044	4.873	13.028	6.470	6.558	79 »	
1.341	711	287	148	3.141	1.353	1.788	9.470	4.604	4.866	12.611	5.957	6.654	80 »	
1.218	600	316	158	3.031	1.349	1.682	9.344	4.534	4.810	12.375	5.883	6.492	81 »	
1.301	643	295	150	2.710	1.174	1.536	9.118	4.503	4.615	11.828	5.677	6.151	82 »	
1.034	535	240	125	2.341	1.014	1.327	7.667	3.726	3.941	10.008	4.740	5.268	83 »	
1.048	529	213	105	2.165	913	1.252	6.954	3.372	3.582	9.119	4.285	4.834	84 »	
906	484	191	92	1.901	759	1.142	6.225	2.886	3.339	8.126	3.645	4.481	85 »	
668	348	163	91	1.514	604	910	4.688	2.194	2.494	6.202	2.798	3.404	86 »	
571	311	159	72	1.258	470	788	4.017	1.856	2.161	5.275	2.326	2.949	87 »	
513	293	95	54	1.061	372	689	3.407	1.551	1.856	4.468	1.923	2.545	88 »	
359	202	101	57	812	301	511	2.907	1.283	1.624	3.719	1.584	2.135	89 »	
315	176	72	29	653	252	401	2.089	933	1.156	2.742	1.185	1.557	90 »	
205	111	67	33	450	167	283	1.440	626	814	1.890	793	1.097	91 »	
129	72	39	17	306	112	194	935	394	541	1.241	506	735	92 »	
65	40	19	8	231	66	165	632	238	394	863	304	559	93 »	
59	29	15	6	156	48	108	460	210	250	616	258	358	94 »	
46	37	12	11	106	30	76	314	111	203	420	141	279	95 »	
34	19	9	7	57	18	39	194	64	130	251	82	169	96 »	
12	10	4	2	46	11	35	96	28	68	142	39	103	97 »	
10	8	7	3	20	8	12	73	31	42	93	39	54	98 »	
4	1	2	1	15	5	10	38	17	21	53	22	31	99 »	
7	3	—	—	24	9	15	40	13	27	64	22	42	100-ω	
18	4	2	—	28	22	6	30	27	3	58	49	9	Ignota	
<b>64.765</b>	<b>32.168</b>	<b>17.408</b>	<b>8.294</b>	<b>179.327</b>	<b>94.795</b>	<b>84.532</b>	<b>442.408</b>	<b>225.774</b>	<b>216.634</b>	<b>621.735</b>	<b>320.569</b>	<b>301.166</b>	<b>TOTALE</b>	

GRUPPI DI ETÀ

21.809	10.462	5.712	2.648	36.135	19.614	16.521	118.836	63.508	55.328	154.971	83.122	71.849	0 - 4 anni
976	470	414	196	2.442	1.330	1.118	6.379	3.379	3.000	8.827	4.709	4.118	5 - 9 »
746	389	268	126	2.190	1.085	1.105	4.575	2.348	2.227	6.765	3.433	3.332	10 - 14 »
1.242	633	409	196	4.455	2.420	2.035	7.091	3.747	3.344	11.546	6.167	5.379	15 - 19 »
1.098	587	408	190	5.250	3.201	2.049	5.694	2.805	2.889	10.944	6.006	4.938	20 - 24 »
1.163	639	418	196	5.655	3.193	2.462	7.003	3.399	3.604	12.658	6.592	6.066	25 - 29 »
1.048	521	439	218	5.485	3.027	2.458	7.404	3.693	3.711	12.889	6.720	6.169	30 - 34 »
1.131	572	364	171	5.630	3.263	2.367	7.689	4.036	3.653	13.319	7.299	6.020	35 - 39 »
1.225	558	366	180	6.200	3.661	2.539	8.598	4.572	4.026	14.798	8.233	6.565	40 - 44 »
1.377	687	370	160	6.998	4.133	2.865	9.849	5.052	4.797	16.847	9.185	7.662	45 - 49 »
1.656	789	487	221	8.394	4.953	3.441	12.838	6.526	6.312	21.232	11.479	9.753	50 - 54 »
2.252	1.086	599	252	9.704	5.703	4.001	17.596	9.058	8.538	27.300	14.761	12.539	55 - 59 »
3.079	1.521	800	369	11.600	6.639	4.961	24.776	12.875	11.901	36.376	19.514	16.862	60 - 64 »
4.314	2.107	1.061	491	13.807	7.312	6.495	35.201	18.027	17.174	49.008	25.339	23.669	65 - 69 »
5.124	2.607	1.331	670	16.090	8.076	8.014	45.541	22.969	22.572	61.631	31.045	30.586	70 - 74 »
6.662	3.374	1.654	841	17.260	8.128	9.132	53.200	26.579	26.621	70.460	34.707	35.753	75 - 79 »
5.942	3.018	1.351	686	13.388	5.803	7.585	42.553	20.739	21.814	55.941	26.542	29.399	80 - 84 »
3.017	1.638	709	366	6.546	2.506	4.040	21.244	9.770	11.474	27.790	12.276	15.514	85 - 89 »
773	428	212	93	1.796	645	1.151	5.556	2.401	3.155	7.352	3.046	4.306	90 - 94 »
106	75	34	24	244	72	172	715	251	464	959	323	636	95 - 99 »
7	3	—	—	24	9	15	40	13	27	64	22	42	100-ω »
18	4	2	—	28	22	6	30	27	3	58	49	9	Ignota
<b>64.765</b>	<b>32.168</b>	<b>17.408</b>	<b>8.294</b>	<b>179.327</b>	<b>94.795</b>	<b>84.532</b>	<b>442.408</b>	<b>225.774</b>	<b>216.634</b>	<b>621.735</b>	<b>320.569</b>	<b>301.166</b>	<b>TOTALE</b>

Segue Tav. 65. — Morti secondo l'età e il sesso. — Ital  
Am

ETÀ ALLA MORTE	PIEMONTE		LIGURIA		LOMBARDIA		VENEZIA TRIDENTINA		VENETO	
	MF	F	MF	F	MF	F	MF	F	MF	F
1	2	3	4	5	6	7	8	9	10	11
Meno di 1 mese . . . . .	1.790	787	587	252	4.342	1.817	568	251	3.354	1.4
Da 1 mese a meno di 1 anno . . . . .	2.341	1.041	780	356	7.818	3.453	823	344	4.131	1.8
1 anno . . . . .	534	267	223	109	2.519	1.238	181	86	1.530	7
2 anni . . . . .	224	110	87	40	685	334	77	43	577	3
3 » . . . . .	139	62	61	28	439	213	42	24	357	1
4 » . . . . .	123	58	58	30	309	149	38	17	262	1
5 » . . . . .	87	41	56	26	249	113	34	19	196	1
6 » . . . . .	69	30	47	19	200	82	21	6	193	
7 » . . . . .	83	35	42	18	158	74	25	12	145	
8 » . . . . .	67	30	31	16	166	80	21	8	148	
9 » . . . . .	63	30	41	19	163	71	13	7	121	
10 » . . . . .	79	32	32	21	192	87	20	11	118	
11 » . . . . .	86	43	36	19	179	85	23	9	107	
12 » . . . . .	76	42	33	18	181	86	23	10	129	
13 » . . . . .	84	38	55	26	191	110	22	10	134	
14 » . . . . .	104	56	51	29	238	113	28	12	163	
15 » . . . . .	131	65	62	31	274	139	26	12	183	
16 » . . . . .	148	66	76	42	317	166	41	21	211	1
17 » . . . . .	166	82	82	40	376	199	40	22	258	1
18 » . . . . .	164	72	88	40	392	188	43	22	244	1
19 » . . . . .	201	75	101	53	376	184	69	24	289	1
20 » . . . . .	256	90	90	39	416	229	70	22	290	1
21 » . . . . .	221	82	114	60	382	198	50	26	274	1
22 » . . . . .	230	94	92	37	364	180	41	16	307	1
23 » . . . . .	136	46	68	31	209	102	22	9	161	
24 » . . . . .	141	57	64	29	203	98	30	15	134	
25 » . . . . .	156	61	72	32	232	126	20	9	178	
26 » . . . . .	176	73	107	59	322	159	27	10	232	1
27 » . . . . .	220	113	109	42	380	208	42	16	263	1
28 » . . . . .	198	79	120	59	431	236	44	20	224	1
29 » . . . . .	223	97	97	49	406	209	53	23	271	1
30 » . . . . .	207	98	106	55	392	206	53	19	263	1
31 » . . . . .	234	104	97	53	402	201	48	24	263	1
32 » . . . . .	238	102	97	48	403	173	44	24	272	1
33 » . . . . .	225	99	100	38	453	192	54	19	275	1
34 » . . . . .	242	115	103	43	457	204	54	19	267	1
35 » . . . . .	258	105	107	44	449	198	43	22	263	1
36 » . . . . .	283	127	125	54	444	190	51	28	257	1
37 » . . . . .	285	116	136	48	481	188	49	23	295	1
38 » . . . . .	276	106	130	43	476	199	57	19	293	1
39 » . . . . .	280	119	139	51	490	191	66	28	302	1
40 » . . . . .	366	160	129	56	528	198	55	19	314	1
41 » . . . . .	350	133	145	59	505	206	52	16	266	1
42 » . . . . .	329	140	153	61	541	203	64	30	261	1
43 » . . . . .	312	146	168	72	553	216	48	21	281	1
44 » . . . . .	309	136	150	55	529	208	77	40	313	1
45 » . . . . .	342	153	189	79	615	244	57	26	343	1
46 » . . . . .	356	151	189	69	562	213	58	28	310	1
47 » . . . . .	386	161	201	95	617	282	57	27	320	1
48 » . . . . .	391	161	202	74	590	250	61	29	330	1
49 » . . . . .	403	184	199	82	632	262	70	30	349	1
50 » . . . . .	451	196	196	76	690	266	73	38	361	1
51 » . . . . .	460	203	204	72	728	298	57	22	390	1
52 » . . . . .	449	224	238	91	680	291	61	29	362	1
53 » . . . . .	502	227	237	99	788	339	62	34	389	1
54 » . . . . .	526	234	244	97	829	363	72	37	422	1
55 » . . . . .	545	251	240	87	841	355	92	41	434	1
56 » . . . . .	573	260	250	103	880	372	101	40	471	2
57 » . . . . .	574	241	247	96	1.026	440	64	33	459	2
58 » . . . . .	658	288	280	117	1.009	422	90	47	501	2
59 » . . . . .	645	293	312	122	1.066	472	119	64	522	2
60 » . . . . .	695	306	302	126	1.121	470	86	41	550	2
61 » . . . . .	721	320	324	141	1.140	498	113	50	513	2
62 » . . . . .	832	385	309	141	1.219	540	120	57	609	2
63 » . . . . .	916	426	376	179	1.374	599	129	73	698	3
64 » . . . . .	857	417	354	140	1.403	624	144	65	696	3
65 » . . . . .	1.030	481	399	176	1.589	693	150	78	804	3
66 » . . . . .	1.096	488	416	179	1.655	707	173	84	888	3
67 » . . . . .	1.014	475	420	157	1.443	637	151	79	825	3
68 » . . . . .	1.057	503	462	201	1.529	700	149	72	891	4
69 » . . . . .	1.155	554	438	199	1.688	780	156	81	990	4

(Capiluoghi e altri Comuni) e Regioni.

1942

VENEZIA GIULIA E ZARA		EMILIA		TOSCANA		MARCHE		UMBRIA		LAZIO		ETÀ ALLA MORTE
MF	F	MF	F	MF	F	MF	F	FM	F	MF	F	
12	13	14	15	16	17	18	19	20	21	22	23	
700	305	2.139	913	1.710	728	921	391	552	245	2.189	951	Meno di 1 mese
1.256	588	2.203	945	1.570	666	1.158	489	647	289	3.389	1.538	Da 1 mese a meno di 1 anno
411	209	723	363	473	231	529	255	290	155	1.352	630	1 anno
151	67	225	111	203	76	188	101	78	46	457	225	2 anni
94	41	198	87	150	69	92	42	48	25	211	115	3 »
76	32	139	67	106	47	85	35	39	20	179	77	4 »
42	25	97	42	85	51	36	17	37	20	140	55	5 »
41	23	84	36	73	32	46	24	25	15	108	51	6 »
25	12	103	52	54	25	36	23	26	14	109	53	7 »
24	8	79	37	44	31	32	17	18	7	124	61	8 »
35	17	69	31	52	26	26	15	15	8	100	49	9 »
31	14	65	28	57	34	34	17	20	9	80	33	10 »
32	14	87	42	43	23	36	14	21	12	99	49	11 »
38	20	85	31	71	27	25	12	20	13	108	58	12 »
37	20	89	37	68	30	27	12	20	10	92	51	13 »
54	29	102	52	85	43	35	17	14	8	122	77	14 »
41	19	118	57	99	55	40	20	28	12	124	57	15 »
50	23	130	62	132	67	47	21	40	15	152	83	16 »
59	30	171	77	136	54	50	24	31	13	196	103	17 »
84	33	189	89	176	85	55	27	51	25	203	95	18 »
110	23	213	93	189	86	67	20	49	25	227	104	19 »
158	59	250	98	231	81	61	30	53	23	261	109	20 »
134	50	272	100	253	90	59	22	49	19	245	122	21 »
111	34	249	82	210	74	71	30	36	17	214	95	22 »
59	15	159	57	126	48	35	11	18	11	143	48	23 »
50	19	137	50	131	49	44	17	22	13	147	66	24 »
55	13	144	59	131	53	40	18	30	16	155	68	25 »
51	14	192	87	191	75	58	24	30	14	175	83	26 »
100	37	222	96	215	96	53	21	34	14	189	80	27 »
105	47	240	92	202	82	71	30	51	21	191	91	28 »
81	31	242	114	222	101	63	29	55	24	199	86	29 »
91	41	219	83	233	102	66	36	48	19	188	93	30 »
75	27	233	106	210	79	63	28	57	29	183	77	31 »
84	33	222	101	215	96	70	29	38	17	212	101	32 »
85	29	217	88	252	110	62	34	45	16	189	84	33 »
82	27	239	98	224	91	62	33	50	18	177	65	34 »
88	32	206	91	214	91	66	27	43	19	175	72	35 »
91	33	200	81	215	85	49	21	42	26	174	75	36 »
73	29	223	98	244	81	80	36	45	19	198	74	37 »
112	36	219	111	212	84	58	27	38	16	178	73	38 »
90	27	236	104	231	82	75	31	45	18	189	71	39 »
112	35	227	89	240	79	75	24	37	14	192	79	40 »
93	33	179	71	268	103	60	22	41	13	171	72	41 »
102	35	247	112	272	104	78	34	44	26	236	87	42 »
95	33	257	102	275	108	65	31	31	14	206	67	43 »
112	41	247	109	294	116	68	21	45	17	229	84	44 »
90	29	252	92	280	108	71	37	50	23	237	93	45 »
93	34	241	82	277	122	94	38	70	32	176	70	46 »
126	48	265	118	292	116	81	45	50	27	211	95	47 »
99	45	284	107	322	133	96	44	50	23	244	103	48 »
79	24	291	123	299	123	84	45	60	34	248	100	49 »
115	42	302	153	324	136	106	50	73	33	259	112	50 »
130	52	327	136	331	156	121	47	49	21	226	85	51 »
147	54	310	138	370	153	108	52	72	34	287	133	52 »
137	52	317	131	365	140	106	57	73	40	295	121	53 »
127	54	334	140	415	175	114	56	66	35	330	136	54 »
149	65	377	171	417	194	136	69	78	31	335	167	55 »
153	60	360	161	441	170	157	83	90	41	344	153	56 »
161	61	437	195	435	172	186	82	113	62	349	147	57 »
179	64	452	195	423	180	157	79	83	38	350	154	58 »
187	62	445	194	464	191	157	76	114	55	375	169	59 »
184	54	448	199	569	243	221	94	107	53	416	184	60 »
171	74	452	184	587	234	206	97	103	48	339	138	61 »
207	85	531	231	593	223	176	93	96	43	389	188	62 »
209	89	559	235	590	244	222	117	107	46	437	187	63 »
210	88	583	237	651	300	217	110	143	69	460	202	64 »
233	99	691	315	712	287	262	124	139	62	527	254	65 »
258	108	725	317	838	362	274	128	172	79	536	243	66 »
239	111	696	313	840	369	224	108	165	75	552	259	67 »
272	124	805	371	790	324	291	140	162	79	520	262	68 »
269	128	702	314	838	380	314	138	171	77	624	287	69 »

Segue Tav. 65. — Morti secondo l'età e il sesso. — Italia

Segue Anno

ETÀ ALLA MORTE	ABRUZZI E MOLISE		CAMPANIA		PUGLIE		LUCANIA		CALABRIE	
	MF	F	MF	F	MF	F	MF	F	MF	F
1	2	3	4	5	6	7	8	9	10	11
Meno di 1 mese . . . . .	1.525	706	4.417	2.017	3.682	1.631	798	361	2.212	1.025
Da 1 mese a meno di 1 anno . . . . .	2.809	1.316	9.766	4.534	8.616	3.930	1.572	732	4.308	2.139
1 anno . . . . .	1.513	742	4.200	2.102	3.627	1.813	972	493	1.864	966
2 anni . . . . .	345	158	1.411	699	1.085	515	263	137	530	261
3 » . . . . .	180	93	628	288	581	270	119	50	279	132
4 » . . . . .	138	77	473	229	411	187	94	48	182	87
5 » . . . . .	107	60	328	151	286	140	43	27	139	70
6 » . . . . .	78	33	314	157	218	107	35	17	120	60
7 » . . . . .	73	37	233	102	189	90	42	17	90	37
8 » . . . . .	63	21	210	90	144	74	43	22	76	36
9 » . . . . .	66	20	215	102	134	59	32	23	77	41
10 . . . . .	52	23	172	81	113	50	29	10	71	35
11 . . . . .	51	22	174	76	112	52	18	9	86	45
12 . . . . .	49	22	215	107	157	69	26	14	77	37
13 . . . . .	56	29	162	84	127	57	18	7	77	41
14 » . . . . .	52	28	234	118	129	69	23	8	74	35
15 » . . . . .	62	33	240	112	154	78	23	6	84	42
16 » . . . . .	68	34	277	130	218	129	32	19	79	35
17 » . . . . .	82	42	287	128	199	88	25	15	96	51
18 » . . . . .	94	40	329	144	227	95	39	23	127	58
19 » . . . . .	64	35	342	127	244	116	35	21	98	48
20 » . . . . .	80	43	454	173	276	120	23	13	118	55
21 » . . . . .	102	49	424	129	278	138	30	17	97	51
22 » . . . . .	74	36	409	140	255	105	24	19	116	58
23 » . . . . .	49	24	266	105	150	68	22	13	62	31
24 » . . . . .	54	25	209	76	166	77	14	10	64	31
25 » . . . . .	59	27	268	98	140	63	16	10	78	35
26 » . . . . .	70	34	295	118	189	89	15	11	80	41
27 » . . . . .	74	37	366	151	194	96	29	19	93	51
28 » . . . . .	80	38	346	139	210	105	30	22	95	45
29 » . . . . .	78	51	324	144	211	105	30	21	96	51
30 » . . . . .	80	45	345	153	202	113	21	11	104	55
31 » . . . . .	88	47	302	122	209	93	29	17	100	55
32 » . . . . .	76	37	320	140	232	108	23	13	117	55
33 » . . . . .	82	45	330	126	173	87	32	20	95	35
34 » . . . . .	85	50	328	142	158	74	35	19	110	55
35 » . . . . .	88	38	301	119	186	91	37	22	98	45
36 » . . . . .	92	46	315	139	183	92	32	18	111	55
37 » . . . . .	88	36	298	120	193	99	33	18	96	51
38 » . . . . .	86	48	274	122	178	87	26	19	89	45
39 » . . . . .	65	34	313	124	146	67	22	15	95	51
40 » . . . . .	101	44	310	126	185	76	24	13	116	55
41 » . . . . .	96	42	319	128	188	94	32	13	107	55
42 » . . . . .	111	53	366	161	202	90	35	16	108	55
43 » . . . . .	93	45	361	141	164	68	21	9	97	55
44 » . . . . .	104	49	380	157	221	94	44	30	107	55
45 » . . . . .	87	41	381	158	195	90	40	18	113	55
46 » . . . . .	87	47	346	140	206	93	30	16	115	55
47 » . . . . .	83	50	347	144	198	97	26	14	93	55
48 » . . . . .	102	47	359	147	229	134	46	23	100	55
49 » . . . . .	121	73	389	142	235	89	35	19	105	55
50 » . . . . .	95	47	462	213	232	106	37	18	124	55
51 » . . . . .	107	60	377	156	214	93	25	13	107	55
52 » . . . . .	115	59	502	218	262	114	38	24	128	55
53 » . . . . .	130	79	484	170	261	132	45	30	111	55
54 » . . . . .	149	78	508	215	286	144	47	28	135	55
55 » . . . . .	136	71	503	208	288	133	33	22	131	55
56 » . . . . .	129	70	525	220	263	140	43	22	136	55
57 » . . . . .	176	92	510	228	292	140	57	21	162	55
58 » . . . . .	187	93	515	220	320	160	62	31	178	55
59 » . . . . .	201	105	553	233	379	184	58	25	159	55
60 » . . . . .	219	111	677	305	391	172	83	49	184	55
61 » . . . . .	224	118	561	232	373	178	60	36	194	55
62 » . . . . .	258	144	662	319	415	198	75	38	208	55
63 » . . . . .	246	113	709	322	420	193	96	51	220	55
64 » . . . . .	297	161	792	344	432	202	107	59	258	55
65 » . . . . .	324	165	889	394	490	227	139	84	304	55
66 » . . . . .	315	154	885	389	551	262	140	84	353	55
67 » . . . . .	325	164	893	435	516	256	128	68	299	55
68 » . . . . .	428	243	956	457	595	266	123	70	360	55
69 » . . . . .	387	208	975	472	661	317	142	79	391	55

(Capiluoghi e altri Comuni) e Regioni.

1942

SICILIA		SARDEGNA		I T A L I A									ETÀ ALLA MORTE		
MF	F	MF	F	Comuni capiluoghi di provincia			Altri Comuni			IN COMPLESSO			25		
12	13	14	15	MF	M	F	MF	M	F	MF	M	F			
12	13	14	15	16	17	18	19	20	21	22	23	24			
4.122	1.856	1.126	474	9.364	5.316	4.048	27.370	15.215	12.155	36.734	20.531	16.203	Meno di 1 mese		
11.410	5.528	2.804	1.311	16.327	8.909	7.418	51.074	27.422	23.652	67.401	36.331	31.070	Da 1 mese a meno di 1 anno		
4.660	2.441	1.288	608	5.442	2.771	2.671	21.447	10.706	10.741	26.889	13.477	13.412	1 anno		
1.496	730	510	253	2.113	1.072	1.041	6.479	3.302	3.177	8.592	4.374	4.218	2 anni		
664	334	227	114	1.149	608	541	3.360	1.741	1.619	4.509	2.349	2.160	3 »		
443	208	182	84	903	477	426	2.434	1.282	1.152	3.337	1.759	1.578	4 »		
293	126	154	70	635	330	305	1.774	922	852	2.409	1.252	1.157	5 »		
259	119	101	45	603	330	273	1.429	770	659	2.032	1.100	932	6 »		
206	85	87	40	463	276	187	1.263	656	607	1.726	932	794	7 »		
165	84	78	33	434	219	215	1.104	587	517	1.538	806	732	8 »		
169	90	70	26	458	261	197	1.003	521	482	1.461	782	679	9 »		
133	56	83	38	416	224	192	965	505	460	1.381	729	652	10 »		
188	83	57	27	432	224	208	1.003	534	469	1.435	758	677	11 »		
150	76	75	34	529	245	284	1.009	548	461	1.538	793	745	12 »		
161	84	64	35	500	245	255	984	505	479	1.484	750	734	13 »		
164	98	47	21	642	276	366	1.077	541	536	1.719	817	902	14 »		
204	99	77	37	733	347	386	1.237	650	587	1.970	997	973	15 »		
225	129	68	38	914	433	481	1.397	700	697	2.311	1.133	1.178	16 »		
273	149	80	46	1.056	557	499	1.551	765	786	2.607	1.322	1.285	17 »		
310	173	104	53	1.219	638	581	1.700	912	788	2.919	1.550	1.369	18 »		
281	134	96	39	1.382	856	526	1.669	873	796	3.051	1.729	1.322	19 »		
321	145	146	56	1.742	1.100	642	1.812	949	863	3.554	2.049	1.505	20 »		
332	158	118	40	1.691	1.050	641	1.743	904	839	3.434	1.954	1.480	21 »		
309	144	139	54	1.546	999	547	1.705	905	800	3.251	1.904	1.347	22 »		
208	101	66	36	969	602	367	990	534	456	1.959	1.136	823	23 »		
188	91	70	20	939	563	376	929	498	431	1.868	1.061	817	24 »		
220	117	65	30	999	567	432	1.060	564	496	2.059	1.131	928	25 »		
269	118	101	48	1.196	681	515	1.384	736	648	2.580	1.417	1.163	26 »		
255	134	98	38	1.386	783	603	1.550	768	782	2.936	1.551	1.385	27 »		
280	143	98	41	1.353	792	561	1.663	826	837	3.016	1.618	1.398	28 »		
234	97	107	42	1.285	733	552	1.707	856	851	2.992	1.589	1.403	29 »		
253	127	101	45	1.362	751	611	1.610	811	799	2.972	1.562	1.410	30 »		
292	145	100	50	1.371	781	590	1.614	821	793	2.985	1.602	1.383	31 »		
279	128	91	42	1.341	784	557	1.692	893	799	3.033	1.677	1.356	32 »		
312	171	106	55	1.347	796	551	1.740	918	822	3.087	1.714	1.373	33 »		
250	124	108	53	1.315	774	541	1.716	897	819	3.031	1.671	1.360	34 »		
272	124	103	48	1.287	728	559	1.710	963	747	2.997	1.691	1.306	35 »		
280	133	97	40	1.282	737	545	1.759	943	816	3.041	1.680	1.361	36 »		
233	104	73	33	1.418	878	540	1.705	948	757	3.123	1.826	1.297	37 »		
268	127	90	43	1.364	792	572	1.696	929	767	3.060	1.721	1.339	38 »		
273	124	82	48	1.338	805	533	1.801	1.016	785	3.139	1.821	1.318	39 »		
278	108	86	43	1.450	945	505	1.925	1.089	836	3.375	2.034	1.341	40 »		
264	107	88	35	1.348	847	501	1.876	1.064	812	3.224	1.911	1.313	41 »		
280	119	126	54	1.558	980	578	1.997	1.094	903	3.555	2.074	1.481	42 »		
282	130	90	34	1.451	896	555	1.948	1.112	836	3.399	2.008	1.391	43 »		
281	114	89	26	1.527	956	571	2.072	1.174	898	3.599	2.130	1.469	44 »		
315	134	70	31	1.615	1.022	593	2.112	1.142	970	3.727	2.164	1.563	45 »		
313	153	88	30	1.564	970	594	2.047	1.115	932	3.611	2.085	1.526	46 »		
302	142	70	30	1.591	925	666	2.134	1.136	998	3.725	2.061	1.664	47 »		
289	143	90	32	1.684	1.061	623	2.200	1.132	1.068	3.884	2.193	1.691	48 »		
343	136	94	40	1.699	1.061	638	2.337	1.276	1.061	4.036	2.337	1.699	49 »		
374	187	115	45	1.889	1.157	732	2.500	1.313	1.187	4.389	2.470	1.919	50 »		
351	159	97	38	1.775	1.113	662	2.526	1.334	1.192	4.301	2.447	1.854	51 »		
394	211	82	29	1.900	1.155	745	2.705	1.357	1.348	4.605	2.512	2.093	52 »		
393	179	112	44	1.943	1.189	754	2.864	1.508	1.356	4.807	2.697	2.110	53 »		
448	202	110	53	2.107	1.239	868	3.055	1.616	1.439	5.162	2.855	2.307	54 »		
448	240	126	49	2.084	1.249	835	3.225	1.646	1.579	5.309	2.895	2.414	55 »		
463	239	132	52	2.174	1.311	863	3.337	1.732	1.605	5.511	3.043	2.468	56 »		
491	246	141	57	2.110	1.281	829	3.770	1.998	1.772	5.880	3.279	2.601	57 »		
530	256	131	64	2.194	1.298	896	3.911	2.064	1.847	6.105	3.362	2.743	58 »		
522	270	131	45	2.311	1.385	926	4.098	2.139	1.959	6.409	3.524	2.885	59 »		
574	282	195	87	2.473	1.517	956	4.549	2.394	2.155	7.022	3.911	3.111	60 »		
599	276	152	68	2.286	1.382	904	4.546	2.422	2.124	6.832	3.804	3.028	61 »		
628	301	175	68	2.531	1.442	1.089	4.971	2.605	2.366	7.502	4.047	3.455	62 »		
753	365	158	68	2.678	1.536	1.142	5.541	2.947	2.594	8.219	4.483	3.736	63 »		
775	368	189	76	2.701	1.590	1.111	5.867	3.061	2.806	8.568	4.651	3.917	64 »		
852	423	201	90	3.011	1.698	1.313	6.724	3.563	3.161	9.735	5.261	4.474	65 »		
965	484	227	102	3.135	1.806	1.329	7.332	3.901	3.431	10.467	5.707	4.760	66 »		
923	453	255	109	3.026	1.729	1.297	6.882	3.585	3.297	9.908	5.314	4.594	67 »		
915	457	238	102	3.108	1.716	1.392	7.435	3.819	3.616	10.543	5.535	5.008	68 »		
1.075	491	255	128	3.173	1.741	1.432	8.058	4.176	3.882	11.231	5.917	5.314	69 »		

Segue Tav. 65. — Morti secondo l'età e il sesso. — Itali

Segue Ann

ETÀ ALLA MORTE	PIEMONTE		LIGURIA		LOMBARDIA		VENEZIA TRIDENTINA		VENETO	
	MF	F	MF	F	MF	F	MF	F	MF	F
1	2	3	4	5	6	7	8	9	10	11
70 anni	1.221	565	491	225	1.713	801	200	110	1.063	52
71 »	1.276	604	495	225	1.761	869	170	84	1.073	49
72 »	1.411	684	507	244	1.812	878	208	104	1.104	54
73 »	1.323	649	510	245	1.677	811	198	100	1.077	51
74 »	1.419	680	537	228	1.704	817	192	94	1.159	59
75 »	1.531	760	542	249	1.790	847	213	115	1.245	62
76 »	1.515	777	664	305	1.845	983	197	105	1.286	62
77 »	1.513	770	561	274	1.686	837	193	91	1.154	58
78 »	1.483	720	500	241	1.573	817	181	95	1.261	64
79 »	1.422	751	496	231	1.478	739	168	94	1.159	59
80 »	1.330	693	489	251	1.396	695	164	83	1.064	56
81 »	1.261	659	465	217	1.210	630	152	79	991	52
82 »	1.092	573	442	218	1.151	635	142	71	937	48
83 »	1.040	556	421	217	1.017	582	126	65	909	47
84 »	852	460	340	171	843	473	126	71	790	42
85 »	808	448	276	160	689	388	100	59	654	36
86 »	672	361	242	128	654	379	69	39	535	29
87 »	521	279	205	116	420	254	59	34	447	25
88 »	412	249	179	118	350	212	63	40	379	21
89 »	359	206	152	86	268	165	39	19	321	17
90 »	253	146	119	59	226	133	40	24	265	15
91 »	195	123	96	57	144	92	22	14	192	11
92 »	129	86	55	28	102	72	13	10	123	6
93 »	81	55	44	29	70	44	10	6	95	6
94 »	59	38	32	16	34	25	4	2	68	3
95 »	37	25	24	18	23	17	3	2	27	1
96 »	18	14	10	7	13	11	4	2	24	1
23 »	17	14	10	5	16	11	1	—	16	1
98 »	12	5	9	6	4	3	—	—	15	1
99 »	6	4	3	3	1	1	—	—	6	—
100-ω Ignota	4 24	1 12	4 84	3 42	3 48	3 27	— 2	— 1	8 12	—
TOTALE . . .	52.840	25.209	21.679	9.869	81.647	38.067	8.916	4.305	52.255	24.78

RIEPILOGO PI

0 - 4 anni	5.151	2.325	1.796	815	16.112	7.204	1.729	765	10.211	4.67
5 - 9 »	369	166	217	98	936	420	114	52	803	37
10 - 14 »	429	211	207	113	981	481	116	52	651	37
15 - 19 »	810	360	409	206	1.735	876	219	101	1.185	57
20 - 24 »	984	369	428	196	1.574	807	213	88	1.166	47
25 - 29 »	973	423	505	241	1.771	938	186	78	1.168	57
30 - 34 »	1.146	518	503	237	2.107	976	253	105	1.340	57
35 - 39 »	1.382	573	637	240	2.340	966	266	120	1.410	67
40 - 44 »	1.666	715	745	303	2.656	1.031	296	126	1.435	67
45 - 49 »	1.878	810	980	399	3.016	1.251	303	140	1.652	67
50 - 54 »	2.388	1.084	1.119	435	3.715	1.557	325	160	1.924	67
55 - 59 »	2.995	1.333	1.329	525	4.822	2.061	466	225	2.387	107
60 - 64 »	4.021	1.854	1.665	727	6.257	2.731	592	286	3.066	137
65 - 69 »	5.352	2.501	2.135	912	7.904	3.517	779	394	4.398	207
70 - 74 »	6.650	3.182	2.540	1.167	8.667	4.176	968	492	5.476	267
75 - 79 »	7.464	3.778	2.763	1.300	8.372	4.223	952	500	6.105	307
80 - 84 »	5.575	2.941	2.157	1.074	5.617	3.015	710	369	4.691	247
85 - 89 »	2.772	1.543	1.054	608	2.381	1.398	330	191	2.336	137
90 - 94 »	717	448	346	189	576	366	89	56	743	47
95 - 99 »	90	62	56	39	57	43	8	4	88	—
100-ω Ignota	4 24	1 12	4 84	3 42	3 48	3 27	— 2	— 1	8 12	—
TOTALE . . .	52.840	25.209	21.679	9.869	81.647	38.067	8.916	4.305	52.255	24.78

(Capiluoghi e altri Comuni) e Regioni.

1942

VENEZIA GIULIA E ZARA		EMILIA		TOSCANA		MARCHE		UMBRIA		LAZIO		ETÀ ALLA MORTE
MF	F	MF	F	MF	F	MF	F	MF	F	MF	F	
12	13	14	15	16	17	18	19	20	21	22	23	
258	126	723	304	911	397	325	162	174	85	661	342	70 anni
288	129	824	379	963	431	358	174	199	94	636	314	71 »
285	140	954	430	1.063	511	368	194	236	106	735	378	72 »
269	125	992	468	1.050	481	391	197	219	95	688	353	73 »
286	140	962	458	1.185	541	417	205	256	120	716	333	74 »
305	147	1.053	498	1.240	573	448	210	273	121	734	333	75 »
304	160	1.117	534	1.300	583	447	231	256	114	835	408	76 »
338	159	1.110	512	1.284	609	473	219	260	119	804	410	77 »
304	146	1.183	556	1.249	576	475	214	283	143	794	399	78 »
295	150	1.158	565	1.244	597	415	216	216	103	766	361	79 »
292	152	970	478	1.090	523	416	237	204	105	685	330	80 »
294	165	860	417	978	491	368	196	207	101	629	329	81 »
241	137	847	446	958	461	363	181	232	109	642	335	82 »
259	144	849	447	891	458	310	175	185	91	585	308	83 »
244	128	650	335	735	372	266	136	150	64	473	267	84 »
193	105	571	315	640	333	242	125	96	63	396	190	85 »
131	70	459	256	503	275	184	97	131	64	351	183	86 »
100	58	332	190	371	209	144	79	64	37	275	152	87 »
91	61	280	154	323	168	94	52	78	43	203	124	88 »
78	44	246	137	251	148	95	53	61	21	186	114	89 »
69	40	185	103	222	131	73	40	39	22	155	93	90 »
54	38	143	100	187	113	42	24	41	18	95	65	91 »
39	29	95	57	114	72	41	26	22	13	64	38	92 »
23	17	60	36	61	37	34	17	14	9	52	33	93 »
13	7	46	24	50	36	8	5	9	5	28	16	94 »
9	6	27	18	32	22	6	3	8	4	25	16	95 »
3	3	17	5	27	13	5	3	1	—	12	7	96 »
5	4	12	9	10	9	6	3	—	—	9	5	97 »
5	2	3	3	8	7	1	1	3	1	3	3	98 »
2	1	4	3	6	4	—	—	1	1	6	6	99 »
1	1	2	—	3	2	—	—	1	1	2	2	100-∞
8	2	10	1	2	1	6	2	—	—	23	5	Ignota
<b>14.990</b>	<b>6.704</b>	<b>40.716</b>	<b>18.621</b>	<b>42.501</b>	<b>19.065</b>	<b>16.119</b>	<b>7.745</b>	<b>9.471</b>	<b>4.481</b>	<b>35.911</b>	<b>16.831</b>	<b>TOTALE</b>

GRUPPI DI ETÀ

2.688	1.242	5.627	2.486	4.212	1.817	2.973	1.313	1.654	780	7.777	3.536	0 - 4 anni
167	85	432	198	308	165	176	96	121	64	581	269	5 - 9 »
192	97	428	190	324	157	157	72	95	52	501	268	10 - 14 »
344	128	821	378	732	347	259	112	199	90	902	442	15 - 19 »
512	177	1.057	387	951	342	270	110	178	83	1.010	440	20 - 24 »
592	142	1.040	448	961	407	285	122	200	89	909	408	25 - 29 »
417	157	1.130	476	1.134	478	323	160	238	99	949	420	30 - 34 »
454	157	1.084	485	1.116	423	328	142	213	98	914	365	35 - 39 »
514	177	1.157	483	1.349	510	346	132	198	84	1.034	389	40 - 44 »
487	180	1.333	522	1.470	602	426	209	280	139	1.116	461	45 - 49 »
656	254	1.590	698	1.805	760	555	262	333	163	1.397	587	50 - 54 »
829	312	2.071	916	2.180	907	793	389	478	227	1.753	790	55 - 59 »
981	390	2.573	1.086	2.990	1.244	1.042	511	556	259	2.041	899	60 - 64 »
1.271	570	3.619	1.630	4.018	1.722	1.365	638	809	372	2.759	1.305	65 - 69 »
1.386	660	4.455	2.039	5.172	2.361	1.859	932	1.084	500	3.436	1.720	70 - 74 »
1.546	762	5.621	2.665	6.317	2.938	2.258	1.090	1.288	600	3.933	1.911	75 - 79 »
1.330	726	4.176	2.123	4.652	2.305	1.723	925	978	470	3.014	1.569	80 - 84 »
593	338	1.888	1.052	2.088	1.133	759	406	430	238	1.411	763	85 - 89 »
198	131	529	320	634	389	198	112	125	67	394	245	90 - 94 »
24	16	63	38	83	55	18	10	13	6	55	37	95 - 99 »
1	1	2	—	3	2	—	—	1	1	2	2	100-∞ »
8	2	10	1	2	1	6	2	—	—	23	5	Ignota
<b>14.990</b>	<b>6.704</b>	<b>40.716</b>	<b>18.621</b>	<b>42.501</b>	<b>19.065</b>	<b>16.119</b>	<b>7.745</b>	<b>9.471</b>	<b>4.481</b>	<b>35.911</b>	<b>16.831</b>	<b>TOTALE</b>

Segue Tav. 65. — Morti secondo l'età e il sesso. — Italia  
Segue Anno

ETÀ ALLA MORTE	ABRUZZI E MOLISE		CAMPANIA		PUGLIE		LUCANIA		CALABRIE	
	MF	F	MF	F	MF	F	MF	F	MF	F
1	2	3	4	5	6	7	8	9	10	11
70 anni	427	231	1.117	549	648	320	141	74	407	230
71 »	416	196	989	477	633	290	133	67	426	233
72 »	500	273	1.184	565	778	368	167	70	504	270
73 »	517	272	1.118	550	790	387	162	90	399	203
74 »	489	260	1.151	585	808	384	185	96	502	258
75 »	557	300	1.255	602	811	344	187	99	587	325
76 »	600	292	1.333	667	849	411	201	116	565	311
77 »	598	288	1.268	657	884	443	182	103	557	300
78 »	644	319	1.285	623	892	430	154	74	526	288
79 »	595	307	1.247	650	888	432	212	127	566	297
80 »	505	262	1.122	550	852	416	165	95	516	280
81 »	508	269	1.037	524	724	356	154	89	483	255
82 »	508	241	1.119	611	740	383	139	89	479	255
83 »	501	266	914	489	750	361	119	68	483	261
84 »	446	234	795	408	640	313	130	68	394	197
85 »	372	182	748	407	551	294	109	61	422	222
86 »	326	178	626	347	483	273	123	64	352	187
87 »	223	124	503	291	359	188	75	47	263	141
88 »	196	108	350	202	268	138	51	30	223	111
89 »	175	90	352	208	254	153	44	24	202	111
90 »	140	60	256	152	202	119	38	18	116	61
91 »	78	42	176	112	111	70	27	16	88	44
92 »	68	39	134	83	98	67	18	14	61	22
93 »	52	30	80	55	62	40	7	3	40	2
94 »	26	14	51	36	34	15	7	6	28	1
95 »	18	9	30	21	32	24	7	6	20	1
96 »	9	8	20	14	15	9	5	4	8	4
97 »	4	3	10	6	11	9	1	1	6	3
98 »	2	1	11	7	8	7	1	1	6	3
99 »	1	1	7	6	2	1	—	—	2	1
100-∞	2	2	10	10	4	2	—	—	3	—
Ignota	12	5	86	14	23	7	2	1	12	—
<b>TOTALE</b>	<b>24.025</b>	<b>12.093</b>	<b>67.994</b>	<b>31.830</b>	<b>48.450</b>	<b>23.092</b>	<b>9.626</b>	<b>5.030</b>	<b>27.109</b>	<b>14.0</b>
<b>RIEPILOGO PI</b>										
0 - 4 anni	6.510	3.092	20.895	9.869	18.002	8.346	3.818	1.821	9.375	4.6
5 - 9 »	387	171	1.300	602	971	470	200	106	502	2
10 - 14 »	260	124	957	466	638	297	114	48	385	1
15 - 19 »	370	184	1.475	641	1.042	506	154	84	484	2
20 - 24 »	359	177	1.762	623	1.125	508	113	72	457	2
25 - 29 »	361	187	1.599	650	944	458	120	83	442	2
30 - 34 »	411	224	1.625	683	974	475	140	80	526	2
35 - 39 »	419	202	1.501	624	886	436	150	92	489	2
40 - 44 »	505	233	1.736	713	960	422	156	81	535	2
45 - 49 »	480	258	1.822	731	1.063	503	177	90	526	2
50 - 54 »	596	323	2.333	972	1.255	589	192	113	605	3
55 - 59 »	829	431	2.606	1.109	1.542	757	253	121	766	4
60 - 64 »	1.244	647	3.401	1.522	2.031	943	421	233	1.064	5
65 - 69 »	1.779	934	4.598	2.147	2.813	1.328	672	385	1.707	5
70 - 74 »	2.349	1.232	5.559	2.726	3.657	1.749	788	397	2.238	1,1
75 - 79 »	2.994	1.506	6.388	3.199	4.324	2.060	936	519	2.801	1,1
80 - 84 »	2.468	1.272	4.987	2.582	3.706	1.829	707	409	2.355	1,1
85 - 89 »	1.292	682	2.579	1.455	1.915	1.046	402	226	1.462	1,1
90 - 94 »	364	185	697	438	507	311	97	57	333	1,1
95 - 99 »	34	22	78	54	68	50	14	12	42	1,1
100-∞	2	2	10	10	4	2	—	—	3	—
Ignota	12	5	86	14	23	7	2	1	12	—
<b>TOTALE</b>	<b>24.025</b>	<b>12.093</b>	<b>67.994</b>	<b>31.830</b>	<b>48.450</b>	<b>23.092</b>	<b>9.626</b>	<b>5.030</b>	<b>27.109</b>	<b>14.</b>

(Capiluoghi e altri Comuni) e Regioni.

1942

SICILIA		SARDEGNA		I T A L I A									ETÀ ALLA MORTE	
MF	F	MF	F	Comuni capiluoghi di Provincia			Altri Comuni			IN COMPLESSO				
12	13	14	15	MF	M	F	MF	M	F	MF	M	F	25	
1.146	599	257	118	3.422	1.817	1.605	8.461	4.308	4.153	11.883	6.125	5.758	70 anni	
1.109	553	266	134	3.322	1.731	1.591	8.693	4.537	4.156	12.015	6.268	5.747	71 »	
1.189	574	310	147	3.693	1.880	1.813	9.622	4.950	4.672	13.315	6.830	6.485	72 »	
1.127	545	285	149	3.453	1.799	1.654	9.339	4.760	4.579	12.792	6.559	6.233	73 »	
1.133	556	301	142	3.650	1.912	1.738	9.752	4.998	4.754	13.402	6.910	6.492	74 »	
1.365	683	332	154	3.729	1.939	1.790	10.739	5.549	5.190	14.468	7.488	6.980	75 »	
1.317	623	392	184	4.015	2.034	1.981	11.008	5.560	5.448	15.023	7.594	7.429	76 »	
1.367	657	357	182	3.801	1.880	1.921	10.788	5.496	5.292	14.589	7.376	7.213	77 »	
1.463	726	344	178	3.799	1.887	1.912	10.795	5.518	5.277	14.594	7.405	7.189	78 »	
1.540	735	307	148	3.632	1.724	1.908	10.540	5.357	5.183	14.172	7.081	7.091	79 »	
1.578	809	311	153	3.443	1.638	1.805	9.706	4.876	4.870	13.149	6.474	6.675	80 »	
1.317	677	285	131	3.057	1.433	1.624	8.866	4.384	4.482	11.923	5.817	6.106	81 »	
1.298	677	314	154	3.046	1.392	1.654	8.598	4.190	4.408	11.644	5.582	6.062	82 »	
1.166	602	273	135	2.725	1.198	1.527	8.073	3.900	4.173	10.798	5.098	5.700	83 »	
1.042	507	213	96	2.338	1.022	1.316	6.791	3.384	3.407	9.129	4.406	4.723	84 »	
886	470	220	109	1.982	826	1.156	5.991	2.853	3.138	7.973	3.679	4.294	85 »	
829	418	163	75	1.630	722	908	5.203	2.421	2.782	6.833	3.143	3.690	86 »	
564	283	147	74	1.357	545	812	3.715	1.714	2.001	5.072	2.259	2.813	87 »	
532	300	121	57	1.044	394	650	3.149	1.410	1.739	4.193	1.804	2.389	88 »	
395	211	84	49	871	321	550	2.691	1.219	1.472	3.562	1.540	2.022	89 »	
294	147	85	44	702	260	442	2.075	972	1.103	2.777	1.232	1.545	90 »	
234	118	56	27	479	146	333	1.502	654	848	1.981	800	1.181	91 »	
148	87	34	18	341	112	229	1.017	412	605	1.358	524	834	92 »	
106	69	21	9	223	75	148	689	265	424	912	340	572	93 »	
67	39	17	12	153	51	102	428	184	244	581	235	346	94 »	
41	25	14	10	118	39	79	265	87	178	383	126	257	95 »	
25	15	8	5	61	26	35	163	53	110	224	79	145	96 »	
22	14	5	2	40	10	30	121	37	84	161	47	114	97 »	
4	2	7	3	28	2	26	74	32	42	102	34	68	98 »	
6	5	1	1	15	5	10	39	8	31	54	13	41	99 »	
8	4	4	4	19	3	16	40	14	26	59	17	42	100-ω	
46	20	286	127	441	271	170	245	138	107	686	409	277	Ignota	
<b>70.088</b>	<b>34.362</b>	<b>19.270</b>	<b>8.848</b>	<b>196.970</b>	<b>107.601</b>	<b>89.369</b>	<b>446.637</b>	<b>231.050</b>	<b>215.587</b>	<b>643.607</b>	<b>338.651</b>	<b>304.956</b>	<b>TOTALE</b>	

GRUPPI DI ETÀ

22.795	11.097	6.137	2.844	35.298	19.153	16.145	112.164	59.668	52.496	147.462	78.821	68.641	0 - 4 anni
1.092	504	490	214	2.593	1.416	1.177	6.573	3.456	3.117	9.166	4.872	4.294	5 - 9 »
796	397	326	155	2.519	1.214	1.305	5.038	2.633	2.405	7.557	3.847	3.710	10 - 14 »
1.293	684	425	213	5.304	2.831	2.473	7.554	3.900	3.654	12.858	6.731	6.127	15 - 19 »
1.358	639	539	206	6.887	4.314	2.573	7.179	3.790	3.389	14.066	8.104	5.962	20 - 24 »
1.258	609	469	199	6.219	3.556	2.663	7.364	3.750	3.614	13.583	7.306	6.277	25 - 29 »
1.386	695	506	245	6.736	3.886	2.850	8.372	4.340	4.032	15.108	8.226	6.882	30 - 34 »
1.326	612	445	212	6.689	3.940	2.749	8.671	4.799	3.872	15.360	8.739	6.621	35 - 39 »
1.385	578	479	192	7.334	4.624	2.710	9.818	5.533	4.285	17.152	10.157	6.995	40 - 44 »
1.562	708	412	163	8.153	5.039	3.114	10.830	5.801	5.029	18.983	10.840	8.143	45 - 49 »
1.960	938	516	209	9.614	5.853	3.761	13.650	7.128	6.522	23.264	12.981	10.283	50 - 54 »
2.454	1.251	661	267	10.873	6.524	4.349	18.341	9.579	8.762	29.214	16.103	13.111	55 - 59 »
3.329	1.592	869	367	12.669	7.467	5.202	25.474	13.429	12.045	38.143	20.896	17.247	60 - 64 »
4.730	2.308	1.176	531	15.453	8.690	6.763	36.431	19.044	17.387	51.884	27.734	24.150	65 - 69 »
5.704	2.827	1.419	690	17.540	9.139	8.401	45.867	23.553	22.314	63.407	32.692	30.715	70 - 74 »
7.052	3.424	1.732	846	18.976	9.464	9.512	53.870	27.480	26.390	72.846	36.944	35.902	75 - 79 »
6.401	3.272	1.396	669	14.609	6.683	7.926	42.034	20.694	21.340	56.643	27.377	29.266	80 - 84 »
3.206	1.682	735	364	6.884	2.808	4.076	20.749	9.617	11.132	27.633	12.425	15.208	85 - 89 »
849	460	213	110	1.898	644	1.254	5.711	2.487	3.224	7.609	3.131	4.478	90 - 94 »
98	61	35	21	262	82	180	662	217	445	924	299	625	95 - 99 »
8	4	4	4	19	3	16	40	14	26	59	17	42	100-ω »
46	20	286	127	441	271	170	245	138	107	686	409	277	Ignota
<b>70.088</b>	<b>34.362</b>	<b>19.270</b>	<b>8.848</b>	<b>196.970</b>	<b>107.601</b>	<b>89.369</b>	<b>446.637</b>	<b>231.050</b>	<b>215.587</b>	<b>643.607</b>	<b>338.651</b>	<b>304.956</b>	<b>TOTALE</b>

TAV. 66. — Morti secondo l'età, il sesso e lo stato civile. — Italia e Regioni.

ETÀ ALLA MORTE	CELIBI NUBILI		CONIUGATI		VEDOVI		DIVORZIATI		IN COMPLESSO (*)		CELIBI NUBILI		CONIUGATI		VEDOVI		DIVORZIATI		IN COMPLESSO (*)	
	M	F	M	F	M	F	M	F	M	F	M	F	M	F	M	F	M	F	M	F
	2	3	4	5	6	7	8	9	10	11	12	13	14	15	16	17	18	19	20	21
Meno di 1 mese	37.477	16.452	—	—	—	—	—	—	37.477	16.452	36.734	16.203	—	—	—	—	—	—	36.734	16.203
Da 1 mese a meno di 1 anno	70.526	32.484	—	—	—	—	—	—	70.526	32.484	67.401	31.070	—	—	—	—	—	—	67.401	31.070
1 anno	30.310	14.935	—	—	—	—	—	—	30.310	14.935	26.889	13.412	—	—	—	—	—	—	26.889	13.412
2 anni	8.797	4.190	—	—	—	—	—	—	8.797	4.190	8.592	4.218	—	—	—	—	—	—	8.592	4.218
3 »	4.713	2.246	—	—	—	—	—	—	4.713	2.246	4.509	2.160	—	—	—	—	—	—	4.509	2.160
4 »	3.148	1.542	—	—	—	—	—	—	3.148	1.542	3.337	1.578	—	—	—	—	—	—	3.337	1.578
5 »	2.337	1.117	—	—	—	—	—	—	2.337	1.117	2.409	1.157	—	—	—	—	—	—	2.409	1.157
6 »	1.914	918	—	—	—	—	—	—	1.914	918	2.032	932	—	—	—	—	—	—	2.032	932
7 »	1.759	809	—	—	—	—	—	—	1.759	809	1.726	794	—	—	—	—	—	—	1.726	794
8 »	1.481	671	—	—	—	—	—	—	1.481	671	1.538	732	—	—	—	—	—	—	1.538	732
9 »	1.336	603	—	—	—	—	—	—	1.336	603	1.461	679	—	—	—	—	—	—	1.461	679
10 »	1.304	620	—	—	—	—	—	—	1.304	620	1.381	652	—	—	—	—	—	—	1.381	652
11 »	1.370	658	—	—	—	—	—	—	1.370	658	1.435	677	—	—	—	—	—	—	1.435	677
12 »	1.238	622	—	—	—	—	—	—	1.238	622	1.538	745	—	—	—	—	—	—	1.538	745
13 »	1.333	665	—	—	—	—	—	—	1.333	665	1.484	734	—	—	—	—	—	—	1.484	734
14 »	1.519	766	—	—	1	1	—	—	1.520	767	1.719	902	—	—	—	—	—	—	1.719	902
15 »	1.876	919	4	4	—	—	—	—	1.880	923	1.958	969	3	3	1	1	—	—	1.970	973
16 »	2.023	991	19	19	—	—	—	—	2.042	1.010	2.282	1.154	19	18	1	1	—	—	2.311	1.178
17 »	2.227	1.060	46	44	—	—	—	—	2.273	1.104	2.566	1.246	39	38	—	—	—	—	2.607	1.285
18 »	2.367	1.048	78	76	1	1	—	—	2.447	1.126	2.811	1.274	93	87	4	3	—	—	2.919	1.369
19 »	2.751	1.080	151	135	2	1	—	—	2.904	1.216	2.870	1.180	156	133	2	2	—	—	3.051	1.322
20 »	2.766	1.038	286	250	2	2	—	—	3.057	1.290	3.218	1.246	274	243	5	4	—	—	3.554	1.505
21 »	2.407	961	343	302	5	3	—	—	2.781	1.274	2.951	1.119	419	334	11	11	—	—	3.434	1.480
22 »	1.380	556	258	220	3	3	—	—	1.660	782	2.720	959	473	372	9	9	1	1	3.251	1.347
23 »	1.273	433	327	272	6	6	—	—	1.617	713	1.522	519	385	289	7	7	1	1	1.959	823
24 »	1.341	507	465	365	5	5	—	—	1.829	879	1.378	474	449	318	10	7	—	—	1.868	807
25 »	1.497	522	753	535	10	8	—	—	2.276	1.070	1.381	479	631	434	9	7	—	—	2.059	928
26 »	1.619	580	993	697	12	12	—	—	2.644	1.294	1.665	564	865	584	7	5	—	—	2.530	1.163
27 »	1.532	532	1.139	722	16	9	—	—	2.714	1.269	1.721	631	1.136	717	33	22	—	—	2.936	1.385
28 »	1.341	520	1.202	726	16	11	—	—	2.582	1.261	1.590	590	1.348	774	36	24	—	—	3.016	1.398
29 »	1.145	415	1.256	735	24	20	1	—	2.442	1.172	1.491	552	1.428	823	23	14	—	—	2.992	1.403
30 »	1.129	425	1.447	810	31	24	—	—	2.625	1.266	1.317	512	1.571	858	36	22	—	—	2.972	1.410
31 »	1.030	408	1.541	798	18	13	—	—	2.607	1.226	1.278	510	1.623	836	39	26	—	—	2.985	1.383
32 »	920	360	1.630	876	35	26	—	—	2.601	1.266	1.218	452	1.733	872	44	23	1	1	3.033	1.356
33 »	864	380	1.614	798	42	27	—	—	2.531	1.206	1.131	419	1.860	901	64	46	—	—	3.087	1.373
34 »	818	325	1.647	844	46	30	—	—	2.525	1.205	1.103	423	1.824	878	63	47	1	1	3.031	1.360
35 »	783	338	1.688	782	53	33	—	—	2.539	1.159	1.049	393	1.843	867	64	35	—	—	2.997	1.306
36 »	772	317	1.866	903	49	30	—	—	2.703	1.258	944	375	1.982	919	78	52	3	1	3.041	1.361
37 »	731	331	1.817	844	67	40	—	—	2.629	1.221	905	349	2.088	880	90	56	—	—	3.123	1.297
38 »	710	292	1.847	819	79	56	—	—	2.657	1.173	888	345	2.057	933	77	47	1	1	3.060	1.339
39 »	702	284	1.983	864	83	55	—	—	2.791	1.209	886	342	2.144	907	71	54	—	—	3.139	1.318
40 »	672	299	2.022	911	98	59	—	—	2.807	1.272	893	340	2.357	938	88	57	1	—	3.375	1.341
41 »	660	322	2.094	874	114	69	—	—	2.888	1.273	868	332	2.208	911	112	63	1	—	3.224	1.313
42 »	639	284	2.097	867	118	73	—	—	2.880	1.229	960	365	2.391	1.003	164	99	—	—	3.555	1.481
43 »	680	319	2.284	1.000	139	92	1	—	3.116	1.414	870	380	2.366	907	129	89	—	—	3.399	1.391
44 »	606	288	2.323	972	159	110	—	—	3.107	1.377	846	350	2.539	983	183	125	—	—	3.599	1.469
45 »	629	295	2.253	973	197	141	1	1	3.095	1.412	873	373	2.616	1.047	199	130	1	—	3.727	1.563
46 »	614	312	2.411	986	231	157	1	1	3.281	1.462	823	359	2.537	1.017	220	137	—	—	3.611	1.526
47 »	586	298	2.417	1.055	221	152	—	—	3.240	1.511	815	391	2.621	1.075	255	183	—	—	3.725	1.664
48 »	649	328	2.575	1.090	285	207	—	—	3.528	1.632	834	367	2.717	1.108	283	194	2	1	3.884	1.691
49 »	646	326	2.758	1.119	274	193	1	—	3.703	1.645	832	344	2.844	1.094	332	254	—	—	4.036	1.699
50 »	634	308	2.770	1.136	397	256	1	—	3.827	1.704	890	391	3.064	1.231	390	281	1	1	4.389	1.919
51 »	670	333	2.867	1.245	401	281	3	1	3.968	1.870	849	360	2.993	1.189	417	292	—	—	4.301	1.854
52 »	683	316	3.095	1.268	500	374	—	—	4.294	1.964	878	397	3.184	1.326	503	351	—	—	4.605	2.093
53 »	718	344	3.095	1.280	618	439	1	—	4.462	2.073	883	383	3.322	1.309	559	406	3	—	4.807	2.110
54 »	743	355	3.275	1.336	631	437	—	—	4.681	2.142	977	1440	3.514	1.424	620	423	4	2	5.162	2.307
55 »	730	342	3.376	1.399	681	467	1	1	4.816	2.219	925	430	3.596	1.456	741	512	—	—	5.309	2.414
56 »	797	376	3.615	1.464	770	540	—	—	5.216	2.395	895	409	3.729	1.450	846	590	2	1	5.511	2.468
57 »	796	385	3.777	1.526	868	606	—	—	5.481	2.529	977	439	3.946	1.541	912	601	—	—	5.880	2.601
58 »	878	411	3.781	1.555	901	606	—	—	5.587	2.582	950	438	4.087	1.601	1.015	688	2	—	6.105	2.743
59 »	839	383	4.190	1.639	1.131	775														

Segue Tav. 66. — Morti secondo l'età, il sesso e lo stato civile. — Italia e Regioni.

ETÀ ALLA MORTE	CELIBI NUBILI		CONIUGATI		VEDOVI		DIVORZIATI		IN COMPLESSO (*)		CELIBI NUBILI		CONIUGATI		VEDOVI		DIVORZIATI		IN COMPLESSO (*)																					
	M	F	M	F	M	F	M	F	M	F	M	F	M	F	M	F	M	F	M	F																				
	2	3	4	5	6	7	8	9	10	11	12	13	14	15	16	17	18	19	20	21																				
	ANNO 1941																				ANNO 1942																			
65 anni	1.128	539	5.610	2.145	2.661	1.826	2	1	9.457	4.525	1.352	647	5.609	2.043	2.703	1.766			9.735	4.474																				
66 »	1.054	531	5.303	2.012	2.596	1.744			8.994	4.301	1.370	631	5.977	2.113	3.060	1.993	3	1	10.467	4.760																				
67 »	1.190	602	5.293	1.967	2.998	2.026			9.528	4.612	1.260	564	5.513	1.949	3.075	2.064	3		9.908	4.594																				
68 »	1.141	555	5.530	2.006	3.471	2.341	2	1	10.192	4.932	1.359	672	5.689	2.021	3.440	2.285	2	1	10.543	5.008																				
69 »	1.233	646	5.701	2.041	3.843	2.595	1		10.837	5.295	1.359	667	5.887	2.069	3.936	2.556	1	1	11.231	5.314																				
70 »	1.280	660	5.623	2.059	4.287	2.883	1		11.231	5.617	1.452	727	5.925	2.031	4.426	2.962	3	2	11.883	5.758																				
71 »	1.396	711	5.870	2.019	4.948	3.259			12.289	6.021	1.436	712	5.799	1.966	4.695	3.035	1		12.015	5.747																				
72 »	1.309	678	5.508	1.827	5.100	3.355			11.990	5.891	1.579	834	6.041	1.990	5.626	3.637	2		13.315	6.485																				
73 »	1.344	704	5.461	1.819	5.574	3.614	4		12.426	6.153	1.529	755	5.509	1.761	5.690	3.690	1		12.792	6.233																				
74 »	1.484	789	5.748	1.925	6.400	4.162	1	1	13.695	6.904	1.515	756	5.456	1.630	6.356	4.077	2	1	13.402	6.492																				
75 »	1.464	784	5.588	1.765	7.467	4.880	6	3	14.605	7.467	1.615	852	5.597	1.559	7.180	4.537	1		14.468	6.980																				
76 »	1.493	811	5.225	1.598	7.467	4.803	4	1	14.222	7.242	1.628	862	5.766	1.581	7.849	4.954	2	2	15.023	7.429																				
77 »	1.455	777	5.114	1.451	7.919	5.050	2	2	14.544	7.304	1.541	802	4.987	1.369	7.983	5.007	3	2	14.589	7.213																				
78 »	1.368	774	4.549	1.240	8.084	5.140	1	1	14.061	7.182	1.479	819	4.710	1.207	8.335	5.135	5	2	14.594	7.189																				
79 »	1.259	693	3.992	1.030	7.728	4.809			13.028	6.558	1.442	805	4.268	1.135	8.391	5.117	3	3	14.172	7.091																				
80 »	1.221	721	3.471	878	7.858	5.024	2	1	12.611	6.654	1.344	746	3.670	928	8.060	4.968			13.149	6.675																				
81 »	1.154	690	3.149	776	8.011	5.001			12.375	6.492	1.166	672	3.119	731	7.561	4.674			11.923	6.106																				
82 »	1.068	652	2.828	613	7.871	4.852	2		11.828	6.151	1.142	709	2.718	640	7.711	4.682	1	1	11.644	6.062																				
83 »	843	516	2.173	451	6.947	4.277	1		10.008	5.265	1.009	599	2.368	518	7.386	4.569	1		10.798	5.700																				
84 »	774	481	1.831	368	6.477	3.963			9.119	4.834	833	515	1.844	344	6.399	3.840	2	1	9.129	4.723																				
85 »	638	430	1.437	282	6.016	3.753			8.126	4.481	654	410	1.531	298	5.747	3.565	4	3	7.973	4.294																				
86 »	549	350	992	191	4.635	2.854	1		6.202	3.404	572	363	1.121	206	5.106	3.109			6.833	3.690																				
87 »	405	279	781	171	4.074	2.491			5.275	2.949	429	287	790	137	3.814	2.361	2	2	5.072	2.813																				
88 »	396	259	564	106	3.488	2.172			4.468	2.545	352	243	593	114	3.225	2.019			4.193	2.389																				
89 »	309	215	461	79	2.929	1.831			3.719	2.135	309	209	438	89	2.797	1.713			3.562	2.022																				
90 »	221	150	287	45	2.223	1.357			2.742	1.557	192	136	323	42	2.249	1.360			2.777	1.545																				
91 »	152	101	184	27	1.547	964	1	1	1.890	1.097	154	117	172	27	1.642	1.031	1		1.981	1.181																				
92 »	91	68	114	21	1.032	642			1.241	735	117	86	129	22	1.105	722	1	1	1.358	834																				
93 »	77	59	55	11	729	487			863	559	56	40	75	9	774	518			912	572																				
94 »	63	43	44	4	508	310			616	358	45	28	34	6	501	311			581	346																				
95 »	34	23	23	4	361	250			420	279	23	20	28	9	331	228			383	257																				
96 »	19	12	10	1	221	155			251	169	28	21	7	3	188	121			224	145																				
97 »	18	14	9	1	115	88			142	103	11	9	5	1	144	103			161	114																				
98 »	8	5	3		75	45			93	54	14	12	5		83	56			102	68																				
99 »	5	3	2		46	28			53	31	4	3	1		49	38			54	41																				
100-0	5	3	1		58	39			64	42	5	5	3		49	35			59	42																				
Ignota				1		1			58	9	69	26	50	11	42	28	1	1	686	277																				

RIEPILOGO PER GRUPPI DI ETÀ

	ANNO 1941										ANNO 1942											
	M	F	M	F	M	F	M	F	M	F	M	F	M	F	M	F	M	F	M	F		
0-4 anni	154971	71.849									154971	71.849	147462	68.641							147462	68.641
5-9 »	8.827	4.118									8.827	4.118	9.166	4.294							9.166	4.294
10-14 »	6.764	3.331			1	1					6.765	3.332	7.557	3.710							7.557	3.710
15-19 »	11.244	5.098	298	278	3	2					11.546	5.379	12.487	5.823	310	279	8	7			12.858	6.127
20-24 »	9.167	3.495	1.675	1.409	21	19					10.944	4.938	11.789	4.317	2.000	1.556	42	38	2	2	14.066	5.962
25-29 »	7.134	2.569	5.343	3.415	78	60	1				12.658	6.066	7.848	2.816	5.408	3.332	108	72			13.583	6.277
30-34 »	4.761	1.898	7.879	4.126	172	120					12.889	6.169	6.047	2.316	8.611	4.345	246	164	2	2	15.108	6.882
35-39 »	3.698	1.562	9.201	4.211	331	214					13.319	6.020	4.672	1.804	10.114	4.506	380	244	4	2	15.360	6.621
40-44 »	3.257	1.512	10.820	4.624	628	403	1				14.798	6.565	4.437	1.767	11.861	4.742	676	433	2		17.152	6.995
45-49 »	3.124	1.560	12.414	5.223	1.208	850	3	2			16.847	7.652	4.177	1.834	13.335	5.341	1.289	898	3	1	18.983	8.143
50-54 »	3.448	1.656	15.102	6.265	2.547	1.787	5	1			21.232	9.753	4.477	1.971	16.077	6.479	2.489	1.753	8	3	23.264	10.283
55-59 »	4.040	1.897	18.739	7.583	4.351	2.994	1	1			27.300	12.539	4.756	2.184	19.589	7.680	4.627	3.152	5	1	29.214	13.111
60-64 »	4.585	2.137	23.234	8.973	8.341	5.660	4	1			36.376	16.862	5.525	2.496	23.969	9.037	8.399	5.623	5	1	38.143	17.247
65-69 »	5.746	2.873	27.437	10.173	15.569	10.532	5	2			49.008	23.669	6.700	3.181	28.675	10.195	16.214	10.664	9	3	51.884	24.150
70-74 »	6.813	3.542	28.210	9.649	26.309	17.277	6	1			61.631	30.586	7.511	3.784	28.730	9.378	26.793	17.401	9	4	63.407	30.715
75-79 »	7.039	3.839	24.468	7.084	38.627	24.682	13	7			70.460	35.753	7.705	4.140	25.028	6.851	39.738	24.750	14	9	72.846	35.902
80-84 »	5.060	3.060	13.452	3.086	37.164	23.117	5	1			55.941	29.399	5.494	3.241	13.719	3.161	37.117	22.733	4	2	56.643	29.266
85-89 »	2.297	1.533	4.235	829	21.142	13.101	1				27.790	15.514	2.316	1.512	4.473	844	20.689	12.767	6	5	27.633	15.208
90-94 »	604	421	684	108	6.039	3.760	1	1</														

Segue TAV. 66. — Morti secondo l'età, il sesso e lo stato civile. — Italia e Regioni.

ETÀ ALLA MORTE	CELIBI NUBILI		CONIUGATI		VEDOVI		DIVORZIATI		IN COMPLESSO (*)		CELIBI NUBILI		CONIUGATI		VEDOVI		DIVORZIATI		IN COMPLESSO (*)		
	M	F	M	F	M	F	M	F	M	F	M	F	M	F	M	F	M	F	M	F	
	2	3	4	5	6	7	8	9	10	11	12	13	14	15	16	17	18	19	20	21	
<b>PIEMONTE</b>																					
<b>ANNO 1941</b>																					
0 - 4 anni	5.212	2.363	—	—	—	—	—	—	5.212	2.363	5.151	2.325	—	—	—	—	—	—	5.151	2.325	
5 - 9 »	362	140	—	—	—	—	—	—	362	140	369	166	—	—	—	—	—	—	369	166	
10 - 14 »	352	182	—	—	—	—	—	—	352	182	429	211	—	—	—	—	—	—	429	211	
15 - 19 »	696	272	5	5	—	—	—	—	701	277	800	351	9	9	—	—	—	—	810	360	
20 - 24 »	677	220	62	53	2	2	—	—	743	275	858	269	119	97	3	3	—	—	984	369	
25 - 29 »	574	202	345	215	6	6	—	—	928	423	599	199	367	220	5	4	—	—	973	423	
30 - 34 »	437	175	590	287	12	6	—	—	1.039	468	504	202	616	297	22	18	—	—	1.146	518	
35 - 39 »	403	156	781	345	30	22	—	—	1.219	524	448	165	905	388	27	19	—	—	1.382	573	
40 - 44 »	385	183	1.009	418	53	33	—	—	1.451	634	462	203	1.119	456	80	56	—	—	1.666	715	
45 - 49 »	377	191	1.189	473	120	75	1	—	1.693	740	509	234	1.233	477	132	99	—	—	1.878	810	
50 - 54 »	432	213	1.454	589	276	196	—	—	2.170	1.001	554	268	1.590	648	232	166	1	—	2.388	1.084	
55 - 59 »	560	251	1.775	690	464	300	—	—	2.813	1.245	586	266	1.941	774	448	287	—	—	2.995	1.333	
60 - 64 »	618	284	2.348	874	863	547	2	1	3.849	1.715	762	354	2.367	898	870	595	—	—	4.021	1.854	
65 - 69 »	833	418	2.758	1.019	1.653	1.112	1	—	5.263	2.558	947	478	2.760	968	1.626	1.049	—	—	5.352	2.501	
70 - 74 »	993	533	2.667	852	2.782	1.797	1	—	6.470	3.192	1.051	539	2.858	894	2.708	1.737	2	—	6.650	3.182	
75 - 79 »	959	520	2.330	614	4.047	2.602	2	1	7.362	3.745	1.147	649	2.231	585	4.065	2.533	2	2	7.464	3.778	
80 - 84 »	712	457	1.230	216	3.900	2.456	—	—	5.862	3.143	785	485	1.225	232	3.551	2.218	—	—	5.575	2.941	
85 - 89 »	292	194	334	48	2.154	1.327	—	—	2.792	1.578	320	211	380	53	2.067	1.276	—	—	2.772	1.543	
90 - 94 »	64	45	47	7	600	372	—	—	713	425	65	50	43	4	605	391	—	—	717	448	
95 - 99 »	10	7	—	—	96	67	—	—	107	74	14	11	3	2	72	49	—	—	90	62	
100-ω »	1	1	—	—	2	1	—	—	3	2	1	1	—	—	3	—	—	—	4	1	
Ignota	—	—	—	—	—	—	—	—	—	—	4	4	3	1	3	—	—	—	24	12	
TOTALE	14.949	7.007	18.925	6.705	17.060	10.921	7	—	25.104	24.704	16.365	7.641	19.769	7.003	16.519	10.500	5	—	25.280	25.209	
<b>LIGURIA</b>																					
<b>ANNO 1941</b>																					
0 - 4 anni	1.722	757	—	—	—	—	—	—	1.722	757	1.796	815	—	—	—	—	—	—	1.796	815	
5 - 9 »	164	72	—	—	—	—	—	—	164	72	217	98	—	—	—	—	—	—	217	98	
10 - 14 »	165	80	—	—	—	—	—	—	165	80	207	113	—	—	—	—	—	—	207	113	
15 - 19 »	305	136	6	5	—	—	—	—	311	141	397	194	7	7	—	—	—	—	409	206	
20 - 24 »	278	106	38	32	2	2	—	—	321	143	363	146	47	34	1	1	—	—	428	196	
25 - 29 »	263	93	149	96	1	1	—	—	413	190	326	120	154	101	2	2	—	—	505	241	
30 - 34 »	180	74	254	127	13	12	—	—	448	214	216	91	254	126	6	4	—	—	503	237	
35 - 39 »	169	75	317	140	12	11	—	—	502	228	232	76	361	141	12	7	—	—	637	240	
40 - 44 »	147	56	430	188	26	16	—	—	605	260	218	74	464	182	30	25	—	—	745	303	
45 - 49 »	200	88	568	234	51	34	—	—	824	359	243	92	649	247	59	42	1	—	980	399	
50 - 54 »	184	75	638	257	107	73	1	—	933	407	250	79	707	261	121	75	1	—	1.119	435	
55 - 59 »	215	90	732	275	192	117	—	—	1.140	483	267	92	831	290	207	127	1	—	1.329	525	
60 - 64 »	254	108	805	294	326	214	—	—	1.390	617	336	140	937	353	373	224	—	—	1.665	727	
65 - 69 »	297	137	975	350	541	357	—	—	1.819	847	440	164	1.059	344	619	396	—	—	2.135	912	
70 - 74 »	352	161	956	286	892	559	—	—	2.210	1.009	458	211	1.092	324	972	622	1	—	2.540	1.167	
75 - 79 »	371	199	752	180	1.235	780	—	—	2.367	1.164	466	219	870	213	1.419	862	1	1	2.763	1.300	
80 - 84 »	245	153	433	107	1.212	773	—	—	1.895	1.036	314	180	500	105	1.337	786	—	—	2.157	1.074	
85 - 89 »	121	72	154	17	694	436	—	—	973	526	124	75	155	30	771	501	—	—	1.054	608	
90 - 94 »	33	25	35	2	244	158	—	—	314	186	22	17	41	3	283	169	—	—	346	189	
95 - 99 »	4	4	7	—	43	27	—	—	54	31	7	7	7	1	42	31	—	—	56	39	
100-ω »	—	—	—	—	4	2	—	—	4	2	—	—	—	—	4	3	—	—	4	3	
Ignota	—	—	—	—	—	—	—	—	1	—	1	1	—	—	—	—	—	—	84	42	
TOTALE	5.639	2.561	7.249	2.590	5.565	3.572	1	—	18.575	8.752	6.900	3.004	8.135	2.782	6.258	3.877	5	—	12.169	9.869	
<b>LOMBARDIA</b>																					
<b>ANNO 1941</b>																					
0 - 4 anni	17.622	7.855	—	—	—	—	—	—	17.622	7.855	16.112	7.204	—	—	—	—	—	—	16.112	7.204	
5 - 9 »	955	435	—	—	—	—	—	—	955	435	936	420	—	—	—	—	—	—	936	420	
10 - 14 »	798	361	—	—	—	—	—	—	798	361	981	481	—	—	—	—	—	—	981	481	
15 - 19 »	1.349	673	11	11	—	—	—	—	1.360	684	1.724	866	10	9	1	1	—	—	1.735	876	
20 - 24 »	912	434	119	104	1	1	—	—	1.033	540	1.418	679	146	121	3	3	—	—	1.574	807	
25 - 29 »	1.008	392	617	422	3	2	—	—	1.633	826	1.118	475	636	452	11	8	—	—	1.771	938	
30 - 34 »	787	315	1.054	506	19	12	—	—	1.864	835	907	371	1.155	580	34	20	1	1	2.107	976	
35 - 39 »	618	252	1.410	616	54	33	—	—	2.090	902	730	279	1.556	653	51	32	—	—	2.340	966	
40 - 44 »	560	251	1.781	690	123	72	—	—	2.471	1.015	671	268	1.876	708	102	54	—	—	2.656	1.031	
45 - 49 »	560	253	1.957	753	207	138	—	—	2.730	1.145	663	286	2.134	833	213	129	—	—	3.016	1.251	
50 - 54 »	601	301	2.509	1.006	399	261	2	1	3.523	1.571	734	296	2.559	987	407	270	—	—	3.715	1.557	
55 - 59 »	693	327	3.158	1.192	797	528	—	—	4.661	2.056	747	330	3.250	1.219	815	510	—	—	4.822	2.061	
60 - 64 »	830	384	3.755	1.376	1.533	980	—	—	6.138	2.748	920	397	3.774	1.333	1.548	993	—	—	6.257	2.731	
65 - 69 »	936	465	3.991	1.337	2.650	1.716	—	—	7.609	3.527	1.083	510	4.137	1.308	2.667	1.694	—	—	7.904	3.517	
70 - 74 »	1.087	570	3.516	1.146	4.084																

Segue TAV. 66. — Morti secondo l'età, il sesso e lo stato civile. — Italia e Regioni.

ETÀ ALLA MORTE	CELIBI NUBILI		CONIUGATI		VEDOVI		DIVORZIATI		IN COMPLESSO (*)		CELIBI NUBILI		CONIUGATI		VEDOVI		DIVORZIATI		IN COMPLESSO (*)		
	M	F	M	F	M	F	M	F	M	F	M	F	M	F	M	F	M	F	M	F	
1	2	3	4	5	6	7	8	9	10	11	12	13	14	15	16	17	18	19	20	21	
<b>VENÈZIA TRIDENTINA</b>																					
<b>ANNO 1941</b>																					
0 - 4 anni	1.653	748	—	—	—	—	—	—	1.653	748	1.729	765	—	—	—	—	—	—	1.729	765	
5 - 9 »	102	53	—	—	—	—	—	—	102	53	114	52	—	—	—	—	—	—	114	52	
10 - 14 »	92	45	—	—	—	—	—	—	92	45	116	52	—	—	—	—	—	—	116	52	
15 - 19 »	191	82	—	—	—	—	—	—	191	82	216	98	3	3	—	—	—	—	219	101	
20 - 24 »	176	61	9	9	—	—	—	—	185	70	195	74	17	13	1	1	—	—	213	88	
25 - 29 »	150	61	59	38	—	—	—	—	211	99	128	42	58	36	—	—	—	—	186	78	
30 - 34 »	112	44	104	55	2	1	—	—	218	100	134	52	114	50	4	3	—	—	253	105	
35 - 39 »	98	36	146	70	2	1	—	—	247	107	111	44	150	75	5	1	—	—	266	120	
40 - 44 »	76	34	150	61	8	5	1	—	235	100	106	42	178	77	11	7	—	—	296	126	
45 - 49 »	67	30	187	76	12	9	—	—	266	115	75	41	198	81	29	17	—	—	303	140	
50 - 54 »	59	34	231	90	40	34	1	—	332	158	80	44	211	94	33	22	—	—	325	160	
55 - 59 »	90	45	282	114	78	51	—	—	451	210	103	51	284	111	77	61	—	—	466	225	
60 - 64 »	108	63	330	132	157	106	—	—	596	302	120	60	339	131	132	94	—	—	592	286	
65 - 69 »	144	80	360	137	263	170	2	2	770	390	149	83	387	146	241	165	1	—	779	394	
70 - 74 »	180	103	354	112	427	289	—	—	962	504	173	98	374	116	415	277	—	—	968	492	
75 - 79 »	179	99	287	81	519	344	1	1	990	528	174	104	271	72	506	323	—	—	952	500	
80 - 84 »	144	96	156	32	512	290	1	—	817	420	116	72	155	38	439	259	—	—	710	369	
85 - 89 »	59	43	39	5	256	153	—	—	356	201	53	36	39	7	238	148	—	—	330	191	
90 - 94 »	16	9	3	—	78	49	—	—	97	58	16	10	4	1	69	45	—	—	89	56	
95 - 99 »	—	—	—	—	7	5	—	—	7	5	—	—	—	—	8	4	—	—	8	4	
100-∞ »	—	—	—	—	—	—	—	—	—	—	—	—	—	—	—	—	—	—	—	—	
Ignota	—	—	—	—	—	—	—	—	—	—	—	—	—	—	—	—	—	—	—	—	
TOTALE	3.696	1.768	2.697	1.012	2.361	1.507	6	3	8.778	4.295	3.910	1.821	2.782	1.051	2.208	1.427	1	—	8.916	4.305	
<b>VENETO</b>																					
<b>ANNO 1941</b>																					
0 - 4 anni	11.134	4.917	—	—	—	—	—	—	11.134	4.917	10.211	4.679	—	—	—	—	—	—	10.211	4.679	
5 - 9 »	744	349	—	—	—	—	—	—	744	349	803	370	—	—	—	—	—	—	803	370	
10 - 14 »	619	295	—	—	—	—	—	—	619	295	651	333	—	—	—	—	—	—	651	333	
15 - 19 »	1.035	451	12	12	—	—	—	—	1.047	463	1.171	534	13	10	—	—	—	—	1.185	545	
20 - 24 »	807	318	101	81	1	1	—	—	910	400	1.032	392	130	106	—	—	—	—	1.166	498	
25 - 29 »	721	267	372	253	6	3	—	—	1.101	524	757	288	407	273	3	2	—	—	1.168	563	
30 - 34 »	509	223	670	360	11	10	—	—	1.190	593	613	235	707	352	15	7	—	—	1.340	598	
35 - 39 »	367	146	839	382	27	13	—	—	1.238	543	435	179	944	416	27	21	—	—	1.410	617	
40 - 44 »	306	156	949	392	54	30	—	—	1.312	578	403	157	988	374	41	27	—	—	1.435	558	
45 - 49 »	296	160	1.060	436	108	77	—	—	1.474	676	361	153	1.174	456	111	78	—	—	1.652	689	
50 - 54 »	307	143	1.350	524	215	162	—	—	1.879	830	388	172	1.307	513	216	143	3	2	1.924	835	
55 - 59 »	384	166	1.631	668	358	243	—	—	2.385	1.084	398	197	1.586	611	397	260	—	—	2.387	1.068	
60 - 64 »	400	167	2.013	809	732	465	—	—	3.158	1.448	424	199	2.016	770	619	403	2	—	3.066	1.374	
65 - 69 »	516	246	2.504	964	1.413	921	—	—	4.453	2.139	545	278	2.482	892	1.365	880	—	—	4.398	2.052	
70 - 74 »	614	320	2.631	936	2.422	1.554	—	—	5.681	2.818	635	319	2.547	901	2.285	1.448	1	—	5.476	2.671	
75 - 79 »	662	364	2.195	714	3.550	2.247	1	1	6.432	3.338	646	364	2.103	605	3.341	2.087	4	4	6.105	3.065	
80 - 84 »	435	246	1.147	249	3.222	2.031	—	—	4.823	2.538	459	270	1.079	235	3.142	1.957	—	—	4.691	2.466	
85 - 89 »	194	120	341	74	1.945	1.243	—	—	2.491	1.442	198	126	340	63	1.790	1.110	1	—	2.336	1.305	
90 - 94 »	54	39	49	2	596	379	—	—	699	420	53	34	50	5	639	395	—	—	743	434	
95 - 99 »	7	5	5	—	103	77	—	—	115	82	7	6	2	—	79	59	—	—	88	65	
100-∞ »	1	—	—	—	9	6	—	—	10	6	—	—	—	—	8	5	—	—	8	5	
Ignota	—	—	—	—	—	—	—	—	1	—	5	2	4	1	1	—	—	—	12	3	
TOTALE	20.112	9.098	17.869	6.856	14.772	9.462	1	1	52.896	25.483	20.195	9.287	17.879	6.583	14.079	8.882	11	—	65.255	24.793	
<b>VENÈZIA GIULIA E ZARA</b>																					
<b>ANNO 1941</b>																					
0 - 4 anni	2.692	1.203	—	—	—	—	—	—	2.692	1.203	2.688	1.242	—	—	—	—	—	—	2.688	1.242	
5 - 9 »	178	86	—	—	—	—	—	—	178	86	167	85	—	—	—	—	—	—	167	85	
10 - 14 »	123	63	—	—	—	—	—	—	123	63	192	97	—	—	—	—	—	—	192	97	
15 - 19 »	329	128	5	5	—	—	—	—	334	133	340	125	4	3	—	—	—	—	344	128	
20 - 24 »	359	86	50	36	—	—	—	—	412	122	445	128	60	47	2	2	—	—	512	177	
25 - 29 »	241	70	161	75	4	4	—	—	411	149	223	56	164	85	2	1	—	—	392	142	
30 - 34 »	163	56	214	96	8	4	—	—	385	156	168	56	238	97	8	4	—	—	417	157	
35 - 39 »	120	46	239	87	8	5	—	—	369	138	177	47	259	98	16	11	1	—	454	157	
40 - 44 »	127	52	299	117	17	10	—	—	445	179	141	50	354	117	17	10	1	—	514	177	
45 - 49 »	99	37	330	130	53	37	—	—	484	204	105	36	346	121	35	23	—	—	487	180	
50 - 54 »	108	46	391	136	70	38	—	—	571	220	119	54	422	140	84	59	—	—	656	254	
55 - 59 »	111	38	522	172	125	87	—	—	761	299	132	49	542	158	152	103	1	1	829	312	
60 - 64 »	129	54	592	190	235	148	—	—	957	392	151	68	585	167	243	155	—	—	981	390	
65 - 69 »	167	83	589	173	412	277	—	—	1.169	533	137	70	688	214	443	284	1	1	1.271	570	
70 - 74 »	131	66	630	198	591	398	—	—	1.357	665	165	96	599	178	616	385	2	1	1.386	660	
75 - 79 »	163	85	483	130	890	579	—	—	1.539	796	159	88	490	103	894	571	1	—	1.546	762	
80 - 84																					

Segue TAV. 66. — Morti secondo l'età, il sesso e lo stato civile. — Italia e Regioni.

ETÀ ALLA MORTE	CELIBI NUBILI		CONIUGATI		VEDOVI		DIVORZIATI		IN COMPLESSO (*)		CELIBI NUBILI		CONIUGATI		VEDOVI		DIVORZIATI		IN COMPLESSO (*)			
	M	F	M	F	M	F	M	F	M	F	M	F	M	F	M	F	M	F	M	F		
	2	3	4	5	6	7	8	9	10	11	12	13	14	15	16	17	18	19	20	21		
<b>EMILIA</b>																						
ANNO 1941																						
0 - 4 anni	5 945	2 615	—	—	—	—	—	—	—	—	5 945	2 615	5 627	2 486	—	—	—	—	—	—	5 627	2 486
5 - 9 »	435	197	—	—	—	—	—	—	—	—	435	197	432	198	—	—	—	—	—	—	432	198
10 - 14 »	406	196	—	—	—	—	—	—	—	—	406	196	428	190	—	—	—	—	—	—	428	190
15 - 19 »	702	312	14	14	1	1	—	—	—	—	717	327	796	355	23	22	1	1	—	—	821	378
20 - 24 »	695	248	125	114	1	1	—	—	—	—	825	365	916	273	146	112	2	2	—	—	1.067	387
25 - 29 »	554	201	373	226	5	1	1	—	—	—	943	429	612	204	409	239	7	3	—	—	1.040	448
30 - 34 »	348	129	577	299	11	8	—	—	—	—	943	438	491	166	627	307	7	2	—	—	1.130	476
35 - 39 »	263	111	661	314	22	15	—	—	—	—	952	442	342	154	699	307	37	21	—	—	1.084	485
40 - 44 »	210	102	739	302	48	33	—	—	—	—	1 004	438	304	126	794	327	53	28	—	—	1.157	483
45 - 49 »	212	105	894	404	88	56	1	1	—	—	1.198	566	295	118	947	346	85	57	—	—	1.333	522
50 - 54 »	212	101	1.157	496	183	121	—	—	—	—	1.561	720	294	119	1.121	458	164	116	1	1	1.590	698
55 - 59 »	281	125	1.336	552	303	188	—	—	—	—	1.936	872	352	156	1.393	541	317	215	—	—	2.071	916
60 - 64 »	355	128	1.786	656	590	379	—	—	—	—	2 752	1.175	383	148	1.662	614	517	323	—	—	2.573	1.086
65 - 69 »	444	198	1.974	742	1.144	750	—	—	—	—	3 574	1 694	474	185	1.977	721	1.157	721	1	1	3.619	1.630
70 - 74 »	528	235	2.107	702	1.970	1.245	2	—	—	—	4 632	2.190	559	227	2.021	645	1.860	1.162	—	—	4.455	2.039
75 - 79 »	604	262	1.787	500	3.121	1.934	—	—	—	—	5 533	2.708	640	281	1.825	505	3.137	1.872	1	1	5.621	2.665
80 - 84 »	431	222	953	229	2 848	1.719	1	—	—	—	4 263	2.186	455	206	898	219	2.805	1.689	—	—	4.176	2.123
85 - 89 »	210	119	258	59	1.582	988	—	—	—	—	2 059	1.167	193	119	261	57	1.429	873	1	1	1.888	1.052
90 - 94 »	45	29	33	4	465	305	—	—	—	—	547	340	46	29	52	6	425	283	1	1	529	320
95 - 99 »	7	3	3	—	54	37	—	—	—	—	65	41	5	3	4	1	54	34	—	—	63	38
100-∞ »	—	—	—	—	4	4	—	—	—	—	4	4	—	—	—	2	2	—	—	—	2	—
Ignota	—	—	—	—	—	—	—	—	—	—	9	1	2	—	3	—	1	1	—	—	10	1
TOTALE	12.887	5.638	14.777	5.613	12.440	7.785	5	1	40.303	19.111	13.646	5.743	14.862	5.427	12.060	7.403	5	3	40.716	18.621		
<b>TOSCANA</b>																						
ANNO 1941																						
0 - 4 anni	4.415	1.993	—	—	—	—	—	—	—	—	4.415	1.993	4.212	1.817	—	—	—	—	—	—	4.212	1.817
5 - 9 »	326	145	—	—	—	—	—	—	—	—	326	145	308	165	—	—	—	—	—	—	308	165
10 - 14 »	314	154	—	—	—	—	—	—	—	—	314	154	324	157	—	—	—	—	—	—	324	157
15 - 19 »	693	282	6	6	—	—	—	—	—	—	700	289	716	333	15	13	1	1	—	—	732	347
20 - 24 »	637	237	89	74	3	3	—	—	—	—	730	314	839	259	108	79	3	3	—	—	951	342
25 - 29 »	459	157	367	219	7	5	—	—	—	—	835	382	595	198	351	201	8	5	—	—	961	407
30 - 34 »	354	122	539	261	11	8	—	—	—	—	909	393	521	174	598	295	13	9	—	—	1.134	478
35 - 39 »	274	102	605	262	25	15	—	—	—	—	908	383	380	135	709	275	21	12	1	1	1.116	423
40 - 44 »	225	87	756	309	47	27	—	—	—	—	1.031	424	405	144	894	337	46	29	—	—	1.349	510
45 - 49 »	212	96	937	406	94	70	—	—	—	—	1.246	572	359	133	1.013	402	91	63	—	—	1.470	602
50 - 54 »	243	100	1 030	455	141	141	—	—	—	—	1 533	699	358	147	1.279	500	163	112	—	—	1.805	760
55 - 59 »	258	111	1.482	623	340	222	—	—	—	—	2 090	958	378	162	1.456	531	338	212	—	—	2.180	907
60 - 64 »	303	138	1.717	668	587	393	1	—	—	—	2 615	1.202	459	162	1.889	676	638	405	—	—	2.990	1.244
65 - 69 »	408	174	2 013	759	1.104	718	1	—	—	—	3.530	1.651	519	202	2.277	797	1.213	719	2	1	4.018	1.722
70 - 74 »	509	218	2.226	774	1.942	1.180	1	1	—	—	4.692	2.180	643	281	2.311	733	2.208	1.344	—	—	5.172	2.361
75 - 79 »	576	279	1.910	554	2 987	1.781	—	—	—	—	5.485	2 621	686	294	2.116	601	3.501	2.036	2	1	6.317	2.938
80 - 84 »	392	208	967	229	2 749	1.648	—	—	—	—	4 121	2 088	453	252	1.007	236	3.174	1.814	1	1	4.652	2.305
85 - 89 »	195	121	267	51	1.555	939	—	—	—	—	2 022	1.112	184	112	294	60	1.605	960	—	—	2.088	1.133
90 - 94 »	55	33	44	7	475	297	—	—	—	—	575	338	50	33	40	5	544	351	—	—	634	389
95 - 99 »	4	4	1	—	50	35	—	—	—	—	56	40	6	4	4	1	73	50	—	—	83	55
100-∞ »	1	—	—	—	5	3	—	—	—	—	6	3	1	1	—	2	2	—	—	—	3	2
Ignota	—	—	—	—	—	—	—	—	—	—	—	—	—	—	—	—	—	—	—	—	2	1
TOTALE	10.853	4.761	15.018	5.657	12.176	7.485	3	1	38.139	17.941	12.396	5.165	16.363	5.742	13.642	8.127	7	3	42.501	19.065		
<b>MARCHE</b>																						
ANNO 1941																						
0 - 4 anni	2.670	1.228	—	—	—	—	—	—	—	—	2.670	1.228	2.973	1.313	—	—	—	—	—	—	2.973	1.313
5 - 9 »	193	74	—	—	—	—	—	—	—	—	193	74	176	96	—	—	—	—	—	—	176	96
10 - 14 »	161	80	—	—	—	—	—	—	—	—	161	80	157	72	—	—	—	—	—	—	157	72
15 - 19 »	237	106	3	3	—	—	—	—	—	—	240	109	258	111	1	1	—	—	—	—	259	112
20 - 24 »	239	78	28	25	1	1	—	—	—	—	268	104	241	87	29	23	—	—	—	—	270	110
25 - 29 »	145	46	139	86	3	3	—	—	—	—	289	137	181	64	100	57	1	—	—	—	285	122
30 - 34 »	81	25	178	7	1	1	—	—	—	—	262	105	129	58	188	99	3	1	—	—	323	160
35 - 39 »	66	28	220	94	5	3	—	—	—	—	293	127	92	41	227	96	9	5	—	—	328	142
40 - 44 »	71	44	250	104	9	6	—	—	—	—	331	155	65	21	275	108	5	3	—	—	346	132
45 - 49 »	73	42	287	111	28	23	—	—	—	—	389	176	85	50	310	137	26	21	—	—	426	209
50 - 54 »	84	47	383	176	55	43	—	—	—	—	523	266	94	49	411	176	46	37	—	—	555	262
55 - 59 »	74																					

Segue Tav. 66. - Morti secondo l'età, il sesso e lo stato civile - Italia e Regioni.

ETÀ ALLA MORTE	CELIBI NUBILI		CONIUGATI		VEDOVI		DIVORZIATI		IN COMPLESSO (*)		CELIBI NUBILI		CONIUGATI		VEDOVI		DIVORZIATI		IN COMPLESSO (*)		
	M	F	M	F	M	F	M	F	M	F	M	F	M	F	M	F	M	F	M	F	
	2	3	4	5	6	7	8	9	10	11	12	13	14	15	16	17	18	19	20	21	
<b>UMBRIA</b>																					
ANNO 1941																					
0 - 4 anni	1.628	751	—	—	—	—	—	—	1.628	751	1.654	780	—	—	—	—	—	—	1.654	780	
5 - 9 »	99	49	—	—	—	—	—	—	99	49	121	64	—	—	—	—	—	—	121	64	
10 - 14 »	93	40	—	—	—	—	—	—	93	40	95	52	—	—	—	—	—	—	95	52	
15 - 19 »	164	72	7	6	—	—	—	—	171	78	194	85	5	5	—	—	—	—	199	90	
20 - 24 »	118	47	34	32	—	—	—	—	153	79	151	61	26	22	—	—	—	—	178	83	
25 - 29 »	98	36	78	48	1	—	—	—	178	84	120	46	80	43	—	—	—	—	200	89	
30 - 34 »	49	29	125	68	3	3	—	—	178	100	76	23	157	72	5	4	—	—	238	99	
35 - 39 »	55	24	130	54	6	4	—	—	191	82	60	29	142	63	8	6	—	—	213	98	
40 - 44 »	45	15	143	74	4	3	—	—	192	92	53	20	139	61	6	3	—	—	198	84	
45 - 49 »	33	18	172	70	12	10	—	—	217	98	72	31	186	93	19	15	—	—	280	139	
50 - 54 »	42	20	218	106	33	16	—	—	294	142	68	26	220	100	45	37	—	—	333	163	
55 - 59 »	47	16	253	112	55	35	—	—	355	163	81	39	329	145	67	43	—	—	478	227	
60 - 64 »	70	31	352	135	120	86	—	—	544	254	78	32	363	150	115	77	—	—	556	259	
65 - 69 »	96	40	472	177	254	164	—	—	823	381	121	49	454	176	233	147	—	—	809	372	
70 - 74 »	103	43	539	184	455	291	—	—	1.107	521	117	44	518	170	448	286	—	—	1.084	500	
75 - 79 »	134	54	431	125	630	389	1	1	1.200	570	131	55	470	130	681	415	—	—	1.288	600	
80 - 84 »	93	40	237	53	621	335	—	—	954	430	88	27	221	59	668	384	—	—	978	470	
85 - 89 »	40	20	75	12	374	216	—	—	490	248	38	24	53	6	335	208	—	—	430	238	
90 - 94 »	16	5	14	3	87	41	—	—	117	49	6	3	8	1	111	63	—	—	125	67	
95 - 99 »	—	—	1	—	7	4	—	—	8	4	—	—	—	—	13	6	—	—	13	6	
100-00 »	—	—	—	—	—	—	—	—	—	—	—	—	—	—	1	1	—	—	1	1	
ignota	—	—	—	—	—	—	—	—	—	—	—	—	—	—	—	—	—	—	—	—	
TOTALE	3.028	1.350	3.280	1.259	2.662	1.597	1	1	8.992	4.215	3.324	1.490	3.371	1.296	2.755	1.695	—	—	9.471	4.486	
<b>LÀZIO</b>																					
ANNO 1941																					
0 - 4 anni	7.970	3.602	—	—	—	—	—	—	7.970	3.602	7.777	3.536	—	—	—	—	—	—	7.777	3.536	
5 - 9 »	452	213	—	—	—	—	—	—	452	213	581	269	—	—	—	—	—	—	581	269	
10 - 14 »	392	200	—	—	—	—	—	—	392	200	501	268	—	—	—	—	—	—	501	268	
15 - 19 »	711	309	18	16	—	—	—	—	729	325	887	428	14	13	—	—	—	—	902	442	
20 - 24 »	604	223	114	98	1	1	—	—	724	322	832	302	157	126	7	6	—	—	1.010	440	
25 - 29 »	465	159	375	225	4	4	—	—	858	391	498	178	390	223	9	5	—	—	909	408	
30 - 34 »	263	127	525	272	14	10	—	—	812	412	307	136	599	269	21	12	—	—	949	420	
35 - 39 »	174	68	586	249	22	15	—	—	789	333	224	85	654	258	21	16	1	1	914	365	
40 - 44 »	132	69	679	274	38	26	—	—	858	370	210	87	775	277	36	24	—	—	1.034	389	
45 - 49 »	141	80	827	333	58	39	—	—	1.037	455	191	89	845	324	62	42	1	—	1.116	461	
50 - 54 »	195	93	962	386	146	103	1	—	1.317	586	219	101	1.023	383	141	98	1	—	1.397	587	
55 - 59 »	171	94	1.130	465	238	170	—	—	1.553	733	249	122	1.216	464	277	199	—	—	1.753	790	
60 - 64 »	202	100	1.328	511	404	290	—	—	1.956	910	253	106	1.352	490	422	295	1	1	2.041	899	
65 - 69 »	272	111	1.545	598	799	525	1	—	2.631	1.244	315	154	1.538	560	890	587	—	—	2.759	1.305	
70 - 74 »	385	200	1.565	518	1.398	923	—	—	3.368	1.641	349	186	1.571	535	1.488	984	—	—	3.436	1.720	
75 - 79 »	348	185	1.285	409	1.977	1.245	2	2	3.639	1.857	399	208	1.375	402	2.129	1.289	—	—	3.933	1.911	
80 - 84 »	271	160	686	178	1.934	1.212	—	—	2.913	1.560	272	163	740	176	1.981	1.217	—	—	3.014	1.569	
85 - 89 »	113	69	207	46	1.071	669	1	—	1.400	787	111	66	252	52	1.038	638	—	—	1.411	763	
90 - 94 »	38	25	33	7	289	170	—	—	361	203	37	27	27	3	326	212	—	—	394	245	
95 - 99 »	—	—	—	—	41	33	—	—	49	35	7	6	3	2	45	29	—	—	55	37	
100-00 »	—	—	—	—	4	4	—	—	4	4	—	—	—	—	1	1	—	—	2	2	
ignota	—	—	—	—	—	—	—	—	3	—	6	1	7	2	4	1	—	—	23	5	
TOTALE	13.301	6.088	11.871	4.576	8.438	5.439	5	5	23.815	16.133	14.225	6.518	12.538	4.559	8.898	5.655	4	4	23.911	16.831	
<b>ABRUZZI E MOLISE</b>																					
ANNO 1941																					
0 - 4 anni	6.567	3.094	—	—	—	—	—	—	6.567	3.094	6.510	3.092	—	—	—	—	—	—	6.510	3.092	
5 - 9 »	379	175	—	—	—	—	—	—	379	175	387	171	—	—	—	—	—	—	387	171	
10 - 14 »	244	122	—	—	—	—	—	—	244	122	260	124	—	—	—	—	—	—	260	124	
15 - 19 »	381	158	16	15	—	—	—	—	397	173	360	177	10	7	—	—	—	—	370	184	
20 - 24 »	227	101	63	47	—	—	—	—	290	148	263	108	92	67	1	1	—	—	359	177	
25 - 29 »	183	66	222	140	3	1	—	—	410	208	178	74	177	109	3	3	—	—	361	187	
30 - 34 »	119	53	272	146	6	3	—	—	399	202	119	56	276	157	15	11	—	—	411	224	
35 - 39 »	89	35	283	157	10	7	—	—	384	205	104	36	303	158	9	6	—	—	419	202	
40 - 44 »	82	43	314	151	15	10	—	—	412	204	113	47	369	169	21	17	—	—	505	233	
45 - 49 »	81	56	318	158	26	22	—	—	427	238	94	54	349	176	33	26	—	—	480	258	
50 - 54 »	83	47	415	196	82	69	—	—	580	312	95	54	431	216	67	50	—	—	596	323	
55 - 59 »	107	63	559	254	128	103	—	—	798	422	119	64	570	258	138	109	—	—	829	431	
60 - 64 »	65	38	863	384	264	198	—	—	1.198	624	118	68	832	356	281	219	—	—	1.244	647	
65 - 69 »	115	61	1.063	450	478	338	—	—	1.664	852	123	65	1.071	447	578	417	—	—	1.779	934	
70 - 74 »	126	71	1.307	503	1.066	705	—	—	2.509	1.284	118	67	1.188	469	1.038	702	—	—	2.349	1.232	
75 - 79 »	130	74	1.205	385	1.541	982	—	—	2.895	1.447	137	79	1.181	380	1.670	1.044	—	—	2.994	1.506	
80 - 84 »	105	68	675	180	1.691	1.017															

Segue Tav. 66. — Morti secondo l'età, il sesso e lo stato civile. — Italia e Regioni.

ETÀ ALLA MORTE	CELIBI NUBILI		CONIUGATI		VEDOVI		DIVORZIATI		IN COMPLESSO (*)		CELIBI NUBILI		CONIUGATI		VEDOVI		DIVORZIATI		IN COMPLESSO (*)			
	M	F	M	F	M	F	M	F	M	F	M	F	M	F	M	F	M	F	M	F		
	2	3	4	5	6	7	8	9	10	11	12	13	14	15	16	17	18	19	20	21		
<b>CAMPANIA</b>																						
ANNO 1941											ANNO 1942											
0 - 4 anni	23.888	11.207	—	—	—	—	—	—	—	—	23.888	11.207	20.895	9.869	—	—	—	—	—	—	20.895	9.869
5 - 9 »	1.349	631	—	—	—	—	—	—	—	—	1.349	631	1.300	602	—	—	—	—	—	—	1.300	602
10 - 14 »	889	450	—	—	—	—	—	—	—	—	890	451	957	466	—	—	—	—	—	—	957	466
15 - 19 »	1.397	643	29	25	—	—	—	—	—	—	1.426	668	1.442	621	25	19	2	1	—	—	1.475	641
20 - 24 »	1.058	407	187	152	2	1	—	—	—	—	1.259	562	1.485	465	218	150	6	4	—	—	1.762	623
25 - 29 »	644	248	529	331	10	7	—	—	—	—	1.202	591	932	287	617	348	17	14	—	—	1.599	650
30 - 34 »	396	147	787	438	19	13	—	—	—	—	1.212	601	670	216	896	442	27	20	—	—	1.625	683
35 - 39 »	341	150	922	414	37	18	—	—	—	—	1.315	589	476	162	965	435	34	21	1	—	1.501	624
40 - 44 »	291	131	1.046	446	58	42	—	—	—	—	1.419	629	484	190	1.154	469	75	45	—	—	1.736	713
45 - 49 »	264	133	1.147	461	100	73	—	—	—	—	1.531	671	394	158	1.293	491	122	77	—	—	1.822	731
50 - 54 »	297	148	1.432	558	239	160	—	—	—	—	1.992	874	453	194	1.600	591	258	177	1	—	2.333	972
55 - 59 »	325	163	1.656	648	348	259	1	1	—	—	2.361	1.081	456	204	1.739	631	377	263	1	—	2.606	1.109
60 - 64 »	383	193	1.862	716	708	491	1	1	—	—	2.986	1.411	485	233	2.084	751	794	528	1	—	3.401	1.522
65 - 69 »	494	298	2.373	899	1.316	910	—	—	—	—	4.220	2.116	610	295	2.527	912	1.420	930	3	—	4.598	2.147
70 - 74 »	541	305	2.425	906	2.241	1.509	—	—	—	—	5.251	2.740	640	348	2.532	866	2.321	1.486	1	1	5.559	2.726
75 - 79 »	544	350	2.138	687	3.281	2.089	3	—	—	—	6.006	3.142	629	371	2.311	668	3.389	2.138	—	—	6.388	3.199
80 - 84 »	457	306	1.240	362	3.313	2.074	1	—	—	—	5.036	2.756	475	302	1.258	338	3.209	1.923	—	—	4.987	2.582
85 - 89 »	214	160	422	96	1.908	1.161	—	—	—	—	2.554	1.421	239	168	471	115	1.846	1.161	2	2	2.579	1.455
90 - 94 »	67	57	77	19	585	366	—	—	—	—	733	444	61	48	69	15	562	371	—	—	697	438
95 - 99 »	14	9	4	2	74	51	—	—	—	—	93	63	14	10	2	62	44	8	—	—	78	54
100-ω »	2	2	—	—	7	4	—	—	—	—	9	6	2	2	—	8	8	—	—	—	10	10
Ignota	—	—	—	—	—	—	—	—	—	—	9	2	13	3	6	5	2	—	—	—	86	14
TOTALE	33.855	16.138	18.276	7.160	14.247	9.229	6	1	66.741	32.656	33.112	15.214	19.767	7.241	14.534	9.213	10	3	67.984	31.830		
<b>PUGLIE</b>																						
ANNO 1941											ANNO 1942											
0 - 4 anni	18.685	8.823	—	—	—	—	—	—	—	—	18.685	8.823	18.002	8.346	—	—	—	—	—	—	18.002	8.346
5 - 9 »	949	455	—	—	—	—	—	—	—	—	949	455	971	470	—	—	—	—	—	—	971	470
10 - 14 »	638	326	—	—	—	—	—	—	—	—	638	326	638	297	—	—	—	—	—	—	638	297
15 - 19 »	930	481	39	36	—	—	—	—	—	—	969	517	990	458	39	37	—	—	—	—	1.042	506
20 - 24 »	906	315	184	141	2	2	—	—	—	—	1.096	459	866	342	198	149	5	5	—	—	1.125	508
25 - 29 »	598	157	461	287	6	5	—	—	—	—	1.070	449	461	166	427	266	12	9	—	—	944	458
30 - 34 »	292	99	606	355	11	8	—	—	—	—	915	464	310	130	623	329	11	8	—	—	974	475
35 - 39 »	155	63	594	291	17	12	—	—	—	—	768	366	219	95	598	306	31	17	—	—	886	436
40 - 44 »	145	69	668	325	25	15	—	—	—	—	840	410	215	88	676	300	38	22	—	—	960	422
45 - 49 »	113	62	729	316	56	41	—	—	—	—	901	420	185	97	768	332	75	57	—	—	1.063	503
50 - 54 »	135	62	844	384	132	93	—	—	—	—	1.118	543	172	81	910	395	139	102	—	—	1.255	589
55 - 59 »	183	97	1.006	438	214	157	—	—	—	—	1.410	696	177	87	1.081	478	233	171	—	—	1.542	757
60 - 64 »	158	74	1.276	495	418	300	—	—	—	—	1.860	871	231	111	1.383	564	377	254	—	—	2.031	943
65 - 69 »	211	114	1.575	591	769	564	—	—	—	—	2.562	1.270	233	119	1.685	611	840	572	—	—	2.813	1.328
70 - 74 »	266	150	1.742	622	1.333	878	—	—	—	—	3.348	1.653	293	154	1.850	629	1.450	937	1	1	3.657	1.749
75 - 79 »	259	138	1.720	508	2.178	1.385	—	—	—	—	4.172	2.034	272	150	1.693	453	2.296	1.421	—	—	4.324	2.060
80 - 84 »	167	104	995	206	2.307	1.441	—	—	—	—	3.480	1.756	217	135	1.109	248	2.312	1.415	1	1	3.706	1.829
85 - 89 »	115	81	340	72	1.466	892	—	—	—	—	1.930	1.047	97	72	358	71	1.431	880	—	—	1.915	1.046
90 - 94 »	33	26	47	11	372	233	—	—	—	—	452	270	35	25	55	15	412	266	—	—	507	311
95 - 99 »	6	4	5	1	40	27	—	—	—	—	52	33	3	3	5	2	60	45	—	—	68	50
100-ω »	—	—	—	—	5	3	—	—	—	—	5	3	—	—	3	1	3	3	—	—	4	2
Ignota	—	—	—	—	—	—	—	—	—	—	2	—	—	—	3	1	3	3	—	—	23	7
TOTALE	24.944	11.700	12.831	5.079	9.351	6.056	—	—	47.222	22.865	24.590	11.426	13.461	5.186	9.728	6.185	2	1	48.450	23.092		
<b>LUCANIA</b>																						
ANNO 1941											ANNO 1942											
0 - 4 anni	4.598	2.147	—	—	—	—	—	—	—	—	4.598	2.147	3.818	1.821	—	—	—	—	—	—	3.818	1.821
5 - 9 »	203	97	—	—	—	—	—	—	—	—	203	97	200	106	—	—	—	—	—	—	200	106
10 - 14 »	117	59	—	—	—	—	—	—	—	—	117	59	114	48	—	—	—	—	—	—	114	48
15 - 19 »	147	64	8	7	1	1	—	—	—	—	156	72	146	77	7	7	—	—	—	—	154	84
20 - 24 »	70	32	38	33	1	—	—	—	—	—	109	65	77	40	34	30	1	1	—	—	113	72
25 - 29 »	39	19	91	63	1	1	—	—	—	—	132	83	43	21	75	60	2	2	—	—	120	83
30 - 34 »	35	15	130	81	1	1	—	—	—	—	167	97	37	17	101	62	1	1	—	—	140	80
35 - 39 »	22	17	98	49	2	1	—	—	—	—	123	67	25	17	120	70	5	5	—	—	150	92
40 - 44 »	25	16	117	71	5	4	—	—	—	—	147	91	15	7	134	68	6	5	—	—	156	81
45 - 49 »	23	12	126	67	17	13	—	—	—	—	167	92	26	15	140	66	11	9	—	—	177	90
50 - 54 »	17	11	122	63	32	21	—	—	—	—	171	95	30	20								

Segue Tav. 66. — Morti secondo l'età, il sesso e lo stato civile. — Italia e Regioni.

ETÀ ALLA MORTE	CELIBI NUBILI		CONIUGATI		VEDOVI		DIVORZIATI		IN COMPLESSO (*)		CELIBI NUBILI		CONIUGATI		VEDOVI		DIVORZIATI		IN COMPLESSO (*)		
	M	F	M	F	M	F	M	F	M	F	M	F	M	F	M	F	M	F	M	F	
	2	3	4	5	6	7	8	9	10	11	12	13	14	15	16	17	18	19	20	21	
<b>CALABRIA</b>																					
ANNO 1941																					
0 - 4 anni	11.049	5.436	—	—	—	—	—	—	11.049	5.436	—	—	—	—	—	—	—	—	—	9.375	4.610
5 - 9 »	547	281	—	—	—	—	—	—	547	281	502	244	—	—	—	—	—	—	—	502	244
10 - 14 »	347	163	—	—	—	—	—	—	347	163	385	197	—	—	—	—	—	—	—	385	197
15 - 19 »	419	186	27	26	—	—	—	—	446	212	453	205	29	23	2	2	—	—	—	484	230
20 - 24 »	278	112	97	80	1	1	—	—	380	193	332	148	120	90	1	1	—	—	—	457	240
25 - 29 »	198	80	258	181	4	4	—	—	463	266	187	76	243	149	8	5	—	—	—	442	232
30 - 34 »	142	72	309	170	7	4	—	—	461	248	175	69	332	178	14	8	—	—	—	526	256
35 - 39 »	100	62	321	168	13	9	—	—	436	241	121	63	345	180	17	12	—	—	—	489	257
40 - 44 »	88	56	332	166	29	22	—	—	454	248	113	63	386	178	33	27	—	—	—	535	268
45 - 49 »	76	50	392	197	46	41	—	—	516	288	105	70	379	184	40	33	—	—	—	526	288
50 - 54 »	99	68	402	175	84	72	—	—	592	319	105	57	404	209	94	77	—	—	—	605	344
55 - 59 »	110	73	502	222	126	110	—	—	748	408	99	56	528	257	135	107	—	—	—	766	422
60 - 64 »	127	74	728	303	265	212	—	—	1.131	595	117	81	717	317	225	184	—	—	—	1.064	582
65 - 69 »	139	92	923	374	488	376	—	—	1.563	847	172	100	1.024	424	501	376	—	—	—	1.707	904
70 - 74 »	182	125	1.093	386	902	687	—	—	2.192	1.205	200	131	1.082	363	945	692	—	—	—	2.238	1.194
75 - 79 »	207	143	1.064	307	1.418	1.021	—	—	2.701	1.475	219	153	1.138	324	1.438	1.035	—	—	—	2.801	1.516
80 - 84 »	180	128	760	188	1.602	1.054	—	—	2.554	1.375	173	124	696	167	1.476	953	—	—	—	2.355	1.250
85 - 89 »	76	57	282	64	957	595	—	—	1.322	720	100	65	315	69	1.038	642	—	—	—	1.462	778
90 - 94 »	22	16	52	7	297	178	—	—	374	203	18	13	65	8	248	138	—	—	—	333	160
95 - 99 »	7	6	4	—	41	27	—	—	52	33	2	2	6	2	33	25	—	—	—	42	30
100-∞ »	—	—	1	—	2	2	—	—	3	2	—	—	1	2	2	2	—	—	—	3	2
Ignota	—	—	—	—	—	—	—	—	5	—	—	—	1	—	—	—	—	—	—	12	7
TOTALE	14.393	7.280	7.547	3.014	6.282	4.415	—	—	23.336	14.758	12.954	6.528	7.812	3.123	6.252	4.321	—	—	—	27.109	14.011
<b>SICILIA</b>																					
ANNO 1941																					
0 - 4 anni	21.809	10.462	—	—	—	—	—	—	21.809	10.462	22.795	11.097	—	—	—	—	—	—	—	22.795	11.097
5 - 9 »	976	470	—	—	—	—	—	—	976	470	1.092	504	—	—	—	—	—	—	—	1.092	504
10 - 14 »	746	389	—	—	—	—	—	—	746	389	796	397	—	—	—	—	—	—	—	796	397
15 - 19 »	1.163	561	78	72	1	—	—	—	1.242	633	1.183	603	85	80	1	1	—	—	—	1.293	684
20 - 24 »	788	340	277	239	3	3	—	—	1.098	587	993	391	297	239	3	3	2	2	—	1.358	639
25 - 29 »	534	223	597	402	12	12	—	—	1.163	639	640	248	547	349	12	6	—	—	—	1.258	609
30 - 34 »	336	132	679	376	13	8	—	—	1.048	521	475	189	827	468	32	28	1	1	—	1.386	695
35 - 39 »	290	147	792	398	27	20	—	—	1.131	572	363	138	880	441	37	25	—	—	—	1.326	612
40 - 44 »	258	112	897	405	50	36	—	—	1.225	558	336	137	947	391	60	45	—	—	—	1.385	578
45 - 49 »	229	125	1.025	480	103	73	1	1	1.377	687	320	144	1.083	461	119	94	—	—	—	1.562	708
50 - 54 »	254	115	1.171	519	208	147	—	—	1.656	789	339	173	1.384	601	199	155	—	—	—	1.960	938
55 - 59 »	290	145	1.580	669	356	260	—	—	2.252	1.086	362	191	1.648	723	395	317	1	1	—	2.454	1.251
60 - 64 »	328	175	2.073	847	644	490	—	—	3.079	1.521	389	196	2.170	858	720	515	1	1	—	3.329	1.592
65 - 69 »	371	194	2.595	945	1.293	950	—	—	4.314	2.107	486	264	2.756	990	1.418	1.028	1	1	—	4.730	2.308
70 - 74 »	476	286	2.526	844	2.068	1.465	2	—	5.124	2.607	578	322	2.699	824	2.360	1.660	1	1	—	5.704	2.827
75 - 79 »	510	298	2.642	712	3.454	2.344	—	—	6.662	3.374	588	338	2.740	682	3.645	2.385	2	1	—	7.052	3.424
80 - 84 »	414	270	1.730	363	3.748	2.361	1	1	5.942	3.018	522	340	1.839	408	3.967	2.502	1	1	—	6.401	3.272
85 - 89 »	197	140	611	122	2.190	1.368	—	—	3.017	1.638	212	147	676	113	2.287	1.407	—	—	—	3.206	1.682
90 - 94 »	51	35	107	15	611	374	1	1	773	428	56	46	129	23	656	388	—	—	—	849	460
95 - 99 »	9	6	5	2	92	67	—	—	106	75	6	4	6	1	85	56	—	—	—	98	61
100-∞ »	—	—	—	—	7	3	—	—	7	3	—	—	1	7	4	—	—	—	—	8	4
Ignota	—	—	1	1	—	—	—	—	18	4	8	4	7	1	8	5	—	—	—	46	20
TOTALE	30.029	14.629	19.386	7.411	14.880	9.981	6	3	64.765	32.168	32.539	15.873	20.721	7.653	16.011	10.624	10	5	—	70.088	34.362
<b>SARDEGNA</b>																					
ANNO 1941																					
0 - 4 anni	5.712	2.648	—	—	—	—	—	—	5.712	2.648	6.137	2.844	—	—	—	—	—	—	—	6.137	2.844
5 - 9 »	414	196	—	—	—	—	—	—	414	196	490	214	—	—	—	—	—	—	—	490	214
10 - 14 »	268	126	—	—	—	—	—	—	268	126	326	155	—	—	—	—	—	—	—	326	155
15 - 19 »	395	182	14	14	—	—	—	—	409	196	414	202	11	11	—	—	—	—	—	425	213
20 - 24 »	338	130	64	59	—	—	—	—	408	190	479	153	56	51	3	2	—	—	—	539	206
25 - 29 »	260	92	150	102	2	1	—	—	418	196	250	74	206	121	6	3	—	—	—	469	199
30 - 34 »	158	57	266	152	10	8	—	—	439	218	195	75	299	165	8	4	—	—	—	506	245
35 - 39 »	94	40	257	121	12	10	—	—	364	171	133	59	297	146	13	7	—	—	—	445	212
40 - 44 »	84	36	261	131	19	13	—	—	366	180	123	43	339	143	16	6	—	—	—	479	192
45 - 49 »	68	22	269	118	29	19	—	—	370	160	95	33	288	114	27	16	—	—	—	412	163
50 - 54 »	96	32	333	149	51	37	—	—	487	221	95	37	363	136	53	35	—	—	—	516	209
55 - 59 »	105	35	414	166	77	51	—	—	599	252	112	42	445	165	99	60	—	—	—	661	267
60 - 64 »	126	56	482	181	186	129	—	—	800	369	132	51	536	206	194	110	—	—	—	869	367
65 - 69 »																					

TAV. 67. — Morti secondo l'età, l'anno di nascita e il sesso. — Italia.  
Anno 1941

ETÀ	ANNO DI NASCITA	M	F	MF	ETÀ	ANNO DI NASCITA	M	F	MF	ETÀ	ANNO DI NASCITA	M	F	MF	ETÀ	ANNO DI NASCITA	M	F	MF
1	2	3	4	5	6	7	8	9	10	11	12	13	14	15	16	17	18	19	20
0		59.067	48.936	108.003	14		753	767	1.520	28		1.321	1.261	2.582	42		1.651	1.229	2.880
	1941. . . .	39.472	32.038	71.510		1927. . . .	402	389	791		1913. . . .	658	653	1.311		1899. . . .	798	615	1.413
	1940. . . .	19.360	16.722	36.082		1926. . . .	345	374	719		1912. . . .	648	577	1.245		1898. . . .	847	608	1.455
	ignoto . . .	235	176	411		ignoto . . .	6	4	10		ignoto . . .	15	11	26		ignoto . . .	6	6	12
1		15.375	14.935	30.310	15		957	923	1.880	29		1.270	1.172	2.442	43		1.702	1.414	3.116
	1940. . . .	10.078	9.966	20.044		1926. . . .	471	511	982		1912. . . .	665	603	1.268		1898. . . .	911	722	1.633
	1939. . . .	5.232	4.910	10.142		1925. . . .	484	406	890		1911. . . .	595	561	1.156		1897. . . .	785	689	1.474
	ignoto . . .	65	59	124		ignoto . . .	2	6	8		ignoto . . .	10	8	18		ignoto . . .	6	3	9
2		4.607	4.190	8.797	16		1.032	1.010	2.042	30		1.359	1.266	2.625	44		1.730	1.377	3.107
	1939. . . .	2.856	2.578	5.434		1925. . . .	555	552	1.107		1911. . . .	677	637	1.314		1897. . . .	884	675	1.559
	1938. . . .	1.734	1.590	3.324		1924. . . .	473	449	922		1910. . . .	677	623	1.300		1896. . . .	840	692	1.532
	ignoto . . .	17	22	39		ignoto . . .	4	9	13		ignoto . . .	5	6	11		ignoto . . .	6	10	16
3		2.467	2.246	4.713	17		1.169	1.104	2.273	31		1.381	1.226	2.607	45		1.683	1.412	3.095
	1938. . . .	1.350	1.258	2.608		1924. . . .	630	571	1.201		1910. . . .	733	648	1.381		1896. . . .	902	736	1.638
	1937. . . .	1.105	978	2.083		1923. . . .	532	525	1.057		1909. . . .	643	572	1.215		1895. . . .	767	661	1.428
	ignoto . . .	12	10	22		ignoto . . .	7	8	15		ignoto . . .	5	6	11		ignoto . . .	14	15	29
4		1.606	1.542	3.148	18		1.321	1.126	2.447	32		1.335	1.266	2.601	46		1.819	1.462	3.281
	1937. . . .	906	851	1.757		1923. . . .	706	634	1.340		1909. . . .	688	667	1.355		1895. . . .	932	734	1.666
	1936. . . .	696	684	1.380		1922. . . .	605	489	1.094		1908. . . .	640	592	1.232		1894. . . .	871	717	1.588
	ignoto . . .	4	7	11		ignoto . . .	10	3	13		ignoto . . .	7	7	14		ignoto . . .	16	11	27
5		1.220	1.117	2.337	19		1.688	1.216	2.904	33		1.325	1.206	2.531	47		1.729	1.511	3.240
	1936. . . .	668	625	1.293		1922. . . .	789	681	1.470		1908. . . .	703	605	1.308		1894. . . .	857	772	1.629
	1935. . . .	547	487	1.034		1921. . . .	887	527	1.414		1907. . . .	612	598	1.210		1893. . . .	865	735	1.600
	ignoto . . .	5	5	10		ignoto . . .	12	8	20		ignoto . . .	10	3	13		ignoto . . .	7	4	11
6		996	918	1.914	20		1.767	1.290	3.057	34		1.320	1.205	2.525	48		1.896	1.632	3.528
	1935. . . .	572	517	1.089		1921. . . .	919	668	1.587		1907. . . .	672	596	1.268		1893. . . .	969	820	1.789
	1934. . . .	416	395	811		1920. . . .	827	614	1.441		1906. . . .	641	602	1.243		1892. . . .	916	807	1.723
	ignoto . . .	8	6	14		ignoto . . .	21	8	29		ignoto . . .	7	7	14		ignoto . . .	11	5	16
7		950	809	1.759	21		1.507	1.274	2.781	35		1.380	1.159	2.539	49		2.058	1.645	3.703
	1934. . . .	517	424	941		1920. . . .	879	769	1.648		1906. . . .	716	609	1.325		1892. . . .	1.058	837	1.895
	1933. . . .	429	378	807		1919. . . .	612	501	1.113		1905. . . .	650	543	1.193		1891. . . .	990	803	1.793
	ignoto . . .	4	7	11		ignoto . . .	16	4	20		ignoto . . .	14	7	21		ignoto . . .	10	5	15
8		810	671	1.481	22		878	782	1.660	36		1.445	1.258	2.703	50		2.123	1.704	3.827
	1933. . . .	452	377	829		1919. . . .	468	448	916		1905. . . .	757	641	1.398		1891. . . .	1.093	859	1.952
	1932. . . .	354	289	643		1918. . . .	401	324	725		1904. . . .	679	611	1.290		1890. . . .	1.017	830	1.847
	ignoto . . .	4	5	9		ignoto . . .	9	10	19		ignoto . . .	9	6	15		ignoto . . .	13	15	28
9		733	603	1.336	23		904	713	1.617	37		1.408	1.221	2.629	51		2.098	1.870	3.968
	1932. . . .	419	331	750		1918. . . .	446	360	806		1904. . . .	738	621	1.359		1890. . . .	1.032	873	1.905
	1931. . . .	313	267	580		1917. . . .	449	346	795		1903. . . .	668	588	1.256		1889. . . .	1.058	988	2.046
	ignoto . . .	1	5	6		ignoto . . .	9	7	16		ignoto . . .	2	12	14		ignoto . . .	8	9	17
10		684	620	1.304	24		950	879	1.829	38		1.484	1.173	2.657	52		2.330	1.964	4.294
	1931. . . .	385	330	715		1917. . . .	457	437	894		1903. . . .	751	585	1.336		1889. . . .	1.202	975	2.177
	1930. . . .	295	288	583		1916. . . .	483	435	918		1902. . . .	726	581	1.307		1888. . . .	1.117	977	2.094
	ignoto . . .	4	2	6		ignoto . . .	10	7	17		ignoto . . .	7	7	14		ignoto . . .	11	12	23
11		712	658	1.370	25		1.206	1.070	2.276	39		1.582	1.209	2.791	53		2.389	2.073	4.462
	1930. . . .	397	374	771		1916. . . .	532	502	1.034		1902. . . .	850	593	1.443		1888. . . .	1.207	1.022	2.229
	1929. . . .	306	280	586		1915. . . .	665	562	1.227		1901. . . .	720	611	1.331		1887. . . .	1.175	1.040	2.215
	ignoto . . .	9	4	13		ignoto . . .	9	6	15		ignoto . . .	12	5	17		ignoto . . .	7	11	18
12		616	622	1.238	26		1.350	1.294	2.644	40		1.535	1.272	2.807	54		2.539	2.142	4.681
	1929. . . .	315	320	635		1915. . . .	667	669	1.336		1901. . . .	788	626	1.414		1887. . . .	1.328	1.071	2.399
	1928. . . .	299	299	598		1914. . . .	674	615	1.289		1900. . . .	738	641	1.379		1886. . . .	1.208	1.060	2.268
	ignoto . . .	2	3	5		ignoto . . .	9	10	19		ignoto . . .	9	5	14		ignoto . . .	3	11	14
13		668	665	1.333	27		1.445	1.269	2.714	41		1.615	1.273	2.888	55		2.597	2.219	4.816
	1928. . . .	354	356	710		1914. . . .	741	653	1.394		1900. . . .	825	674	1.499		1886. . . .	1.275	1.066	2.341
	1927. . . .	308	305	613		1913. . . .	690	607	1.297		1899. . . .	774	594	1.368		1885. . . .	1.307	1.136	2.443
	ignoto . . .	6	4	10		ignoto . . .	14	9	23		ignoto . . .	16	5	21		ignoto . . .	15	17	32

Segue Tav. 67. — Morti secondo l'età, l'anno di nascita e il sesso. — Italia.

Segue Anno 1941

ETA	ANNO DI NASCITA	M	F	MF	ETA	ANNO DI NASCITA	M	F	MF	ETA	ANNO DI NASCITA	M	F	MF	ETA	ANNO DI NASCITA	M	F	MF
21	22	23	24	25	26	27	28	29	30	31	32	33	34	35	36	37	38	39	40
56		2.821	2.395	5.216	70		5.614	5.617	11.231	84		4.285	4.834	9.119	98		39	54	93
	1885. . . .	1.444	1.218	2.662		1871. . . .	2.723	2.583	5.306		1857. . . .	2.057	2.286	4.343		1843. . . .	16	29	45
	1884. . . .	1.363	1.165	2.528		1870. . . .	2.863	3.002	5.865		1856. . . .	2.211	2.542	4.753		1842. . . .	23	25	48
	ignoto . . .	14	12	26		ignoto . . .	28	32	60		ignoto . . .	17	26	43		ignoto . . .	—	—	—
57		2.952	2.529	5.481	71		6.268	6.021	12.289	85		3.645	4.481	8.126	99		22	31	53
	1884. . . .	1.426	1.196	2.622		1870. . . .	3.078	2.764	5.842		1856. . . .	1.813	2.231	4.044		1842. . . .	11	17	28
	1883. . . .	1.513	1.319	2.832		1869. . . .	3.162	3.229	6.391		1855. . . .	1.815	2.227	4.042		1841. . . .	11	14	25
	ignoto . . .	13	14	27		ignoto . . .	28	28	56		ignoto . . .	17	23	40		ignoto . . .	—	—	—
58		3.005	2.582	5.587	72		6.099	5.891	11.990	86		2.798	3.404	6.202	100		11	19	30
	1883. . . .	1.505	1.274	2.779		1869. . . .	3.054	2.872	5.926		1855. . . .	1.425	1.676	3.101		1841. . . .	4	6	10
	1882. . . .	1.499	1.296	2.795		1868. . . .	3.011	2.990	6.001		1854. . . .	1.365	1.709	3.074		1840. . . .	7	13	20
	ignoto . . .	11	12	23		ignoto . . .	34	29	63		ignoto . . .	8	19	27		ignoto . . .	—	—	—
59		3.386	2.814	6.200	73		6.273	6.153	12.426	87		2.326	2.949	5.275	101		5	7	12
	1882. . . .	1.570	1.316	2.886		1868. . . .	2.933	2.837	5.770		1854. . . .	1.099	1.378	2.477		1840. . . .	3	4	7
	1881. . . .	1.801	1.483	3.284		1867. . . .	3.316	3.289	6.605		1853. . . .	1.221	1.561	2.782		1839. . . .	2	3	5
	ignoto . . .	15	15	30		ignoto . . .	24	27	51		ignoto . . .	6	17	16		ignoto . . .	—	—	—
60		3.262	2.916	6.178	74		6.791	6.904	13.695	88		1.923	2.545	4.468	102		3	6	9
	1881. . . .	1.703	1.428	3.131		1867. . . .	3.211	3.168	6.379		1853. . . .	919	1.223	2.142		1839. . . .	2	2	4
	1880. . . .	1.532	1.471	3.003		1866. . . .	3.559	3.706	7.265		1852. . . .	997	1.311	2.308		1838. . . .	1	4	5
	ignoto . . .	27	17	44		ignoto . . .	21	30	51		ignoto . . .	7	11	18		ignoto . . .	—	—	—
61		3.618	3.153	6.771	75		7.138	7.467	14.605	89		1.584	2.135	3.719	103		2	4	6
	1880. . . .	1.682	1.443	3.125		1866. . . .	3.469	3.559	7.028		1852. . . .	816	1.054	1.870		1838. . . .	—	1	1
	1879. . . .	1.922	1.699	3.621		1865. . . .	3.641	3.871	7.512		1851. . . .	762	1.072	1.834		1837. . . .	2	3	5
	ignoto . . .	14	11	25		ignoto . . .	28	37	65		ignoto . . .	6	9	15		ignoto . . .	—	—	—
62		3.831	3.242	7.073	76		6.980	7.242	14.222	90		1.185	1.557	2.742	104		—	3	3
	1879. . . .	1.877	1.543	3.420		1865. . . .	3.449	3.451	6.900		1851. . . .	584	777	1.361		1837. . . .	—	—	—
	1878. . . .	1.939	1.690	3.629		1864. . . .	3.494	3.768	7.262		1850. . . .	596	771	1.367		1836. . . .	—	1	1
	ignoto . . .	15	9	24		ignoto . . .	37	23	60		ignoto . . .	5	9	14		ignoto . . .	—	2	2
63		4.224	3.480	7.704	77		7.240	7.304	14.544	91		793	1.097	1.890	105		1	—	1
	1878. . . .	2.096	1.673	3.769		1864. . . .	3.446	3.388	6.834		1850. . . .	444	567	1.011		1836. . . .	—	—	—
	1877. . . .	2.104	1.788	3.892		1863. . . .	3.776	3.895	7.671		1849. . . .	346	523	869		1835. . . .	—	—	—
	ignoto . . .	24	19	43		ignoto . . .	18	21	39		ignoto . . .	3	7	10		1834. . . .	1	—	1
64		4.579	4.071	8.650	78		6.879	7.182	14.061	92		506	735	1.241	106		—	1	1
	1877. . . .	2.206	1.903	4.109		1863. . . .	3.426	3.508	6.934		1849. . . .	250	350	600		1835. . . .	—	—	—
	1876. . . .	2.348	2.150	4.498		1862. . . .	3.436	3.648	7.084		1848. . . .	252	376	628		1834. . . .	—	—	—
	ignoto . . .	25	18	43		ignoto . . .	17	26	43		ignoto . . .	4	9	13		ignoto . . .	—	—	—
65		4.932	4.525	9.457	79		6.470	6.558	13.028	93		304	559	863	107		—	1	1
	1876. . . .	2.438	2.195	4.633		1862. . . .	3.154	3.075	6.229		1848. . . .	148	325	473		1834. . . .	—	—	—
	1875. . . .	2.464	2.308	4.772		1861. . . .	3.291	3.454	6.745		1847. . . .	154	233	387		ignoto . . .	—	—	—
	ignoto . . .	30	22	52		ignoto . . .	25	29	54		ignoto . . .	2	1	3		1833. . . .	—	1	1
66		4.693	4.301	8.994	80		5.957	6.654	12.611	94		258	358	616	108		—	1	1
	1875. . . .	2.388	2.115	4.503		1861. . . .	2.914	3.167	6.081		1847. . . .	109	189	298		1833. . . .	—	—	—
	1874. . . .	2.268	2.166	4.434		1860. . . .	3.019	3.455	6.474		1846. . . .	148	166	314		ignoto . . .	—	—	—
	ignoto . . .	37	20	57		ignoto . . .	24	32	56		ignoto . . .	1	3	4		1832. . . .	—	1	1
67		4.916	4.612	9.528	81		5.883	6.492	12.375	95		141	279	420		ignoto . . .	—	—	—
	1874. . . .	2.355	2.187	4.542		1860. . . .	2.779	2.941	5.720		1846. . . .	81	143	224		1832. . . .	—	1	1
	1873. . . .	2.537	2.409	4.946		1859. . . .	3.064	3.521	6.585		1845. . . .	59	135	194		ignoto . . .	—	—	—
	ignoto . . .	24	16	40		ignoto . . .	40	30	70		ignoto . . .	1	1	2		—	—	—	
68		5.260	4.932	10.192	82		5.677	6.151	11.828	96		82	169	251					
	1873. . . .	2.571	2.280	4.851		1859. . . .	2.873	3.068	5.941		1845. . . .	39	93	132					
	1872. . . .	2.665	2.625	5.290		1858. . . .	2.786	3.064	5.850		1844. . . .	43	74	117					
	ignoto . . .	24	27	51		ignoto . . .	18	19	37		ignoto . . .	—	2	2					
69		5.538	5.299	10.837	83		4.740	5.268	10.008	97		39	103	142					
	1872. . . .	2.785	2.540	5.325		1858. . . .	2.367	2.445	4.812		1844. . . .	14	47	61					
	1871. . . .	2.737	2.746	5.483		1857. . . .	2.356	2.807	5.163		1843. . . .	24	54	78					
	ignoto . . .	16	13	29		ignoto . . .	17	16	33		ignoto . . .	1	2	3					
																Totale . . .	320569	301166	621.735

Segue Tav. 67. — Morti secondo l'età, l'anno di nascita e il sesso. — Italia.  
Anno 1942

ETÀ	ANNO DI NASCITA	M	F	MF	ETÀ	ANNO DI NASCITA	M	F	MF	ETÀ	ANNO DI NASCITA	M	F	MF	ETÀ	ANNO DI NASCITA	M	F	MF
1	2	3	4	5	6	7	8	9	10	11	12	13	14	15	16	17	18	19	20
0		56.862	47.273	104.135	14		817	902	1.719	28		1.618	1.398	3.016	42		2.074	1.481	3.555
	1942. . . .	41.098	33.277	74.375		1928. . . .	438	476	914		1914. . . .	888	731	1.619		1900. . . .	1.033	781	1.814
	1941. . . .	15.657	13.902	29.559		1927. . . .	370	422	792		1913. . . .	720	654	1.374		1899. . . .	1.024	683	1.707
	ignoto . . .	107	94	201		ignoto . . .	9	4	13		ignoto . . .	10	13	23		ignoto . . .	17	17	34
1		13.477	13.412	26.889	15		997	973	1.970	29		1.589	1.403	2.992	43		2.008	1.391	3.399
	1941. . . .	8.749	8.796	17.545		1927. . . .	556	552	1.108		1913. . . .	858	723	1.581		1899. . . .	1.039	753	1.792
	1940. . . .	4.682	4.569	9.251		1926. . . .	435	408	843		1912. . . .	722	673	1.395		1898. . . .	958	629	1.587
	ignoto . . .	46	47	93		ignoto . . .	6	13	19		ignoto . . .	9	7	16		ignoto . . .	11	9	20
2		4.374	4.218	8.592	16		1.133	1.178	2.311	30		1.562	1.410	2.972	44		2.130	1.469	3.599
	1940. . . .	2.656	2.552	5.208		1926. . . .	604	663	1.267		1912. . . .	867	738	1.605		1898. . . .	1.106	760	1.866
	1939. . . .	1.699	1.643	3.342		1925. . . .	512	502	1.014		1911. . . .	681	660	1.341		1897. . . .	1.010	701	1.711
	ignoto . . .	19	23	42		ignoto . . .	17	13	30		ignoto . . .	14	12	26		ignoto . . .	14	8	22
3		2.349	2.160	4.509	17		1.322	1.285	2.607	31		1.602	1.383	2.985	45		2.164	1.563	3.727
	1939. . . .	1.335	1.208	2.543		1925. . . .	721	724	1.445		1911. . . .	837	738	1.575		1897. . . .	1.240	824	2.064
	1938. . . .	1.003	938	1.941		1924. . . .	586	550	1.136		1910. . . .	750	632	1.382		1896. . . .	902	727	1.629
	ignoto . . .	11	14	25		ignoto . . .	15	11	26		ignoto . . .	15	13	28		ignoto . . .	22	12	34
4		1.759	1.578	3.337	18		1.550	1.369	2.919	32		1.677	1.356	3.033	46		2.085	1.526	3.611
	1938. . . .	1.022	874	1.896		1924. . . .	859	751	1.610		1910. . . .	947	740	1.687		1896. . . .	1.112	789	1.901
	1937. . . .	729	699	1.428		1923. . . .	683	613	1.296		1909. . . .	720	601	1.321		1895. . . .	957	723	1.680
	ignoto . . .	8	5	13		ignoto . . .	8	5	13		ignoto . . .	10	15	25		ignoto . . .	16	14	30
5		1.252	1.157	2.409	19		1.729	1.322	3.051	33		1.714	1.373	3.087	47		2.061	1.664	3.725
	1937. . . .	712	646	1.358		1923. . . .	881	707	1.588		1909. . . .	903	731	1.634		1895. . . .	1.079	863	1.942
	1936. . . .	535	503	1.038		1922. . . .	831	603	1.434		1908. . . .	801	633	1.434		1894. . . .	972	788	1.760
	ignoto . . .	5	8	13		ignoto . . .	17	12	29		ignoto . . .	10	9	19		ignoto . . .	10	13	23
6		1.100	932	2.032	20		2.049	1.505	3.554	34		1.671	1.360	3.031	48		2.193	1.691	3.884
	1936. . . .	615	525	1.140		1922. . . .	1.172	808	1.980		1908. . . .	889	742	1.631		1894. . . .	1.154	859	2.013
	1935. . . .	479	401	880		1921. . . .	862	677	1.539		1907. . . .	771	610	1.381		1893. . . .	1.027	824	1.851
	ignoto . . .	6	6	12		ignoto . . .	15	20	35		ignoto . . .	11	8	19		ignoto . . .	12	8	20
7		932	794	1.726	21		1.954	1.480	3.434	35		1.691	1.306	2.997	49		2.337	1.699	4.036
	1935. . . .	519	455	974		1921. . . .	1.132	802	1.934		1907. . . .	879	681	1.560		1893. . . .	1.161	896	2.057
	1934. . . .	411	336	747		1920. . . .	802	661	1.463		1906. . . .	796	616	1.412		1892. . . .	1.165	799	1.964
	ignoto . . .	2	3	5		ignoto . . .	20	17	37		ignoto . . .	16	9	25		ignoto . . .	11	4	15
8		806	732	1.538	22		1.904	1.347	3.251	36		1.680	1.361	3.041	50		2.470	1.919	4.389
	1934. . . .	443	413	856		1920. . . .	1.166	819	1.985		1906. . . .	844	704	1.548		1892. . . .	1.284	1.042	2.326
	1933. . . .	359	312	671		1919. . . .	724	522	1.246		1905. . . .	820	643	1.463		1891. . . .	1.137	866	2.023
	ignoto . . .	4	7	11		ignoto . . .	14	6	20		ignoto . . .	16	14	30		ignoto . . .	29	11	40
9		782	679	1.461	23		1.136	823	1.959	37		1.826	1.297	3.123	51		2.447	1.854	4.301
	1933. . . .	415	405	820		1919. . . .	666	476	1.142		1905. . . .	922	686	1.608		1891. . . .	1.288	968	2.256
	1932. . . .	357	271	628		1918. . . .	448	343	791		1904. . . .	891	599	1.490		1890. . . .	1.143	875	2.018
	ignoto . . .	10	3	13		ignoto . . .	22	4	26		ignoto . . .	13	12	25		ignoto . . .	16	11	27
10		729	652	1.381	24		1.061	807	1.868	38		1.721	1.339	3.060	52		2.512	2.093	4.605
	1932. . . .	424	362	786		1918. . . .	596	431	1.027		1904. . . .	907	748	1.655		1890. . . .	1.246	1.042	2.288
	1931. . . .	300	285	585		1917. . . .	458	370	828		1903. . . .	803	581	1.384		1889. . . .	1.247	1.029	2.276
	ignoto . . .	5	5	10		ignoto . . .	7	6	13		ignoto . . .	11	10	21		ignoto . . .	19	22	41
11		758	677	1.435	25		1.131	928	2.059	39		1.821	1.318	3.139	53		2.697	2.110	4.807
	1931. . . .	409	378	787		1917. . . .	625	424	1.049		1903. . . .	918	658	1.576		1889. . . .	1.379	1.095	2.474
	1930. . . .	341	290	631		1916. . . .	500	496	996		1902. . . .	883	647	1.530		1888. . . .	1.302	1.005	2.307
	ignoto . . .	8	9	17		ignoto . . .	6	8	14		ignoto . . .	20	13	33		ignoto . . .	16	10	26
12		793	745	1.538	26		1.417	1.163	2.580	40		2.034	1.341	3.375	54		2.855	2.307	5.162
	1930. . . .	446	399	845		1916. . . .	722	567	1.289		1902. . . .	1.101	753	1.854		1888. . . .	1.448	1.141	2.589
	1929. . . .	339	326	675		1915. . . .	677	587	1.264		1901. . . .	915	576	1.491		1887. . . .	1.393	1.152	2.545
	ignoto . . .	8	10	18		ignoto . . .	18	9	27		ignoto . . .	18	12	30		ignoto . . .	14	14	28
13		750	734	1.484	27		1.551	1.385	2.936	41		1.911	1.313	3.224	55		2.895	2.414	5.309
	1929. . . .	402	382	784		1915. . . .	873	728	1.601		1901. . . .	949	640	1.589		1887. . . .	1.553	1.252	2.805
	1928. . . .	341	346	687		1914. . . .	667	647	1.314		1900. . . .	953	663	1.616		1886. . . .	1.321	1.151	2.472
	ignoto . . .	7	6	13		ignoto . . .	11	10	21		ignoto . . .	9	10	19		ignoto . . .	21	11	32

Segue Tav. 67. — Morti secondo l'età, l'anno di nascita e il sesso. — Italia.  
Segue Anno 1942

ETÀ	ANNO DI NASCITA	M	F	M F	ETÀ	ANNO DI NASCITA	M	F	M F	ETÀ	ANNO DI NASCITA	M	F	M F	ETÀ	ANNO DI NASCITA	M	F	M F					
21	22	23	24	25	26	27	28	29	30	31	32	33	34	35	36	37	38	39	40					
56		3.043	2.468	5.511	70		6.125	5.758	11.883	84		4.406	4.723	9.129	98		34	68	102					
	1886 . . . .	1.511	1.242	2.753		1872 . . . .	3.156	2.902	6.058		1858 . . . .	2.117	2.280	4.397		1844 . . . .	17	36	53					
	1885 . . . .	1.523	1.213	2.736		1871 . . . .	2.940	2.829	5.769		1857 . . . .	2.272	2.421	4.693		1843 . . . .	17	29	46					
	ignoto . . . .	9	13	22		ignoto . . . .	29	27	56		ignoto . . . .	17	22	39		ignoto . . . .	—	3	3					
57		3.279	2.601	5.880	71		6.268	5.747	12.015	85		3.679	4.294	7.973	99		13	41	54					
	1885 . . . .	1.628	1.355	2.983		1871 . . . .	3.070	2.756	5.826		1857 . . . .	1.768	2.048	3.816		1843 . . . .	5	15	20					
	1884 . . . .	1.640	1.232	2.872		1870 . . . .	3.176	2.972	6.148		1856 . . . .	1.893	2.229	4.122		1842 . . . .	8	26	34					
	ignoto . . . .	11	14	25		ignoto . . . .	22	19	41		ignoto . . . .	18	17	35		ignoto . . . .	—	—	—					
58		3.362	2.743	6.105	72		6.830	6.485	13.315	86		3.143	3.690	6.833	100		10	16	26					
	1884 . . . .	1.707	1.367	3.074		1870 . . . .	3.265	3.099	6.364		1856 . . . .	1.520	1.818	3.408		1842 . . . .	6	6	12					
	1883 . . . .	1.640	1.364	3.004		1869 . . . .	3.532	3.354	6.886		1855 . . . .	1.544	1.856	3.400		1841 . . . .	4	10	14					
	ignoto . . . .	15	12	27		ignoto . . . .	33	32	65		ignoto . . . .	9	16	25		ignoto . . . .	—	—	—					
59		3.524	2.885	6.409	73		6.559	6.233	12.792	87		2.259	2.813	5.072	101		4	12	16					
	1883 . . . .	1.799	1.438	3.237		1869 . . . .	3.299	3.120	6.419		1855 . . . .	1.143	1.396	2.539		1841 . . . .	2	7	9					
	1882 . . . .	1.713	1.429	3.142		1868 . . . .	3.238	3.013	6.331		1854 . . . .	1.110	1.409	2.519		1840 . . . .	2	5	7					
	ignoto . . . .	12	18	30		ignoto . . . .	22	20	42		ignoto . . . .	6	8	14		ignoto . . . .	—	—	—					
60		3.911	3.111	7.022	74		6.910	6.492	13.402	88		1.804	2.389	4.193	102		2	8	10					
	1882 . . . .	1.920	1.559	3.479		1868 . . . .	3.347	3.030	6.377		1854 . . . .	866	1.128	1.994		1840 . . . .	1	6	7					
	1881 . . . .	1.954	1.533	3.487		1867 . . . .	3.548	3.431	6.979		1853 . . . .	933	1.253	2.186		1839 . . . .	1	2	3					
	ignoto . . . .	37	19	56		ignoto . . . .	15	31	46		ignoto . . . .	5	8	13		ignoto . . . .	—	—	—					
61		3.804	3.028	6.832	75		7.488	6.980	14.468	89		1.540	2.022	3.562	103		1	3	4					
	1881 . . . .	2.017	1.542	3.559		1867 . . . .	3.516	3.250	6.766		1853 . . . .	747	960	1.707		1839 . . . .	—	—	—					
	1880 . . . .	1.776	1.478	3.254		1866 . . . .	3.950	3.702	7.652		1852 . . . .	790	1.056	1.846		1838 . . . .	1	1	2					
	ignoto . . . .	11	8	19		ignoto . . . .	22	28	50		ignoto . . . .	3	6	9		ignoto . . . .	—	—	—					
62		4.047	3.455	7.502	76		7.594	7.429	15.023	90		1.232	1.545	2.777	104		—	—	—					
	1880 . . . .	1.913	1.644	3.557		1866 . . . .	3.724	3.574	7.298		1852 . . . .	618	795	1.413		1838 . . . .	—	—	—					
	1879 . . . .	2.116	1.795	3.911		1865 . . . .	3.842	3.817	7.659		1851 . . . .	608	748	1.356		1837 . . . .	—	—	—					
	ignoto . . . .	18	16	34		ignoto . . . .	28	38	66		ignoto . . . .	6	2	8		ignoto . . . .	—	—	—					
63		4.483	3.736	8.219	77		7.376	7.213	14.589	91		800	1.181	1.981	105		—	—	—					
	1879 . . . .	2.156	1.816	3.972		1865 . . . .	3.599	3.513	7.112		1851 . . . .	393	594	987		1837 . . . .	—	—	—					
	1878 . . . .	2.311	1.903	4.214		1864 . . . .	3.756	3.677	7.433		1850 . . . .	404	581	985		ignoto . . . .	—	—	—					
	ignoto . . . .	16	17	33		ignoto . . . .	21	23	44		ignoto . . . .	3	6	9		1836 . . . .	—	—	—					
64		4.651	3.917	8.568	78		7.405	7.189	14.594	92		524	834	1.358	106		—	—	—					
	1878 . . . .	2.273	1.888	4.161		1864 . . . .	3.650	3.398	7.048		1850 . . . .	273	449	722		1836 . . . .	—	—	—					
	1877 . . . .	2.362	2.016	4.378		1863 . . . .	3.733	3.777	7.510		1849 . . . .	249	381	630		ignoto . . . .	—	—	—					
	ignoto . . . .	16	13	29		ignoto . . . .	22	14	36		ignoto . . . .	2	4	6		1835 . . . .	—	—	—					
65		5.261	4.474	9.735	79		7.081	7.091	14.172	93		340	572	912	107		—	—	—					
	1877 . . . .	2.491	2.055	4.546		1863 . . . .	3.511	3.497	7.008		1849 . . . .	171	284	455		1835 . . . .	—	—	—					
	1876 . . . .	2.748	2.395	5.141		1862 . . . .	3.541	3.574	7.115		1848 . . . .	167	285	452		ignoto . . . .	—	—	—					
	ignoto . . . .	22	26	48		ignoto . . . .	29	20	49		ignoto . . . .	2	3	5		1834 . . . .	—	—	—					
66		5.707	4.760	10.467	80		6.474	6.675	13.149	94		235	346	581	108		—	—	—					
	1876 . . . .	2.876	2.384	5.260		1862 . . . .	3.207	3.207	6.414		1848 . . . .	120	188	308		1834 . . . .	—	—	—					
	1875 . . . .	2.808	2.351	5.159		1861 . . . .	3.248	3.433	6.681		1847 . . . .	114	155	269		ignoto . . . .	—	—	—					
	ignoto . . . .	23	25	48		ignoto . . . .	19	35	54		ignoto . . . .	1	3	4		1833 . . . .	—	—	—					
67		5.314	4.594	9.908	81		5.817	6.106	11.923	95		126	257	383	109		—	—	—					
	1875 . . . .	2.706	2.312	5.018		1861 . . . .	2.933	2.948	5.881		1847 . . . .	57	116	173		1833 . . . .	—	—	—					
	1874 . . . .	2.582	2.265	4.847		1860 . . . .	2.873	3.136	6.009		1846 . . . .	69	140	209		ignoto . . . .	—	—	—					
	ignoto . . . .	26	17	43		ignoto . . . .	11	22	33		ignoto . . . .	—	1	1		Età ignota . . . .	409	277	686					
68		5.535	5.008	10.543	82		5.582	6.062	11.644	96		79	145	224										
	1874 . . . .	2.691	2.351	5.042		1860 . . . .	2.642	2.956	5.598		1846 . . . .	41	87	128										
	1873 . . . .	2.825	2.628	5.453		1859 . . . .	2.919	3.083	6.002		1845 . . . .	38	57	95										
	ignoto . . . .	19	29	48		ignoto . . . .	21	23	44		ignoto . . . .	—	1	1										
69		5.917	5.314	11.231	83		5.098	5.700	10.798	97		47	114	161										
	1873 . . . .	2.864	2.481	5.345		1859 . . . .	2.555	2.865	5.420		1845 . . . .	24	56	80										
	1872 . . . .	3.033	2.815	5.848		1858 . . . .	2.525	2.813	5.338		1844 . . . .	23	58	81										
	ignoto . . . .	20	18	38		ignoto . . . .	18	22	40		ignoto . . . .	—	—	—										
																	Totale . . . .	338651	304956	643.607				









Segue Tav. 68. — Morti nel primo anno di vita secondo l'età alla morte e la filiazione. — Italia, Regioni e Provincie.  
a) legittimi ; b) illegittimi  
Anno 1942

PROVINCIE E REGIONI	ETÀ ALLA MORTE												TOTALE
	0	1	2	3	4	5	6	7	8	9	10	11	
	M E S I												
1	2	3	4	5	6	7	8	9	10	11	12	13	14
Alessandria . . . . .	{ a) 149	21	23	18	18	28	17	7	18	12	10	7	328
	{ b) 6	4	1	1	—	—	1	3	1	1	3	1	22
Aosta . . . . .	{ a) 137	38	26	29	30	15	16	19	12	5	10	6	343
	{ b) 12	4	4	2	12	1	2	1	1	2	2	—	43
Asti . . . . .	{ a) 64	14	10	6	7	8	5	6	6	6	1	4	137
	{ b) 6	2	3	1	1	1	1	—	—	1	1	—	17
Cuneo . . . . .	{ a) 410	68	80	57	86	65	59	43	44	30	36	32	1.010
	{ b) 22	8	8	5	3	1	4	3	5	4	1	1	65
Novara . . . . .	{ a) 189	41	27	27	18	25	29	19	9	13	19	8	424
	{ b) 8	2	3	3	4	3	1	6	3	—	3	2	38
Torino . . . . .	{ a) 561	109	100	80	69	66	67	47	46	31	25	31	1.232
	{ b) 81	31	14	15	11	10	10	5	6	2	3	3	191
Vercelli . . . . .	{ a) 134	19	15	19	13	12	7	8	9	9	5	9	259
	{ b) 11	2	2	1	1	—	1	—	—	—	1	3	22
PIEMONTE . . . . .	{ a) 1.644	310	281	236	241	219	200	149	144	106	106	97	3.733
	{ b) 146	53	35	28	32	16	20	18	16	10	14	10	398
Genova . . . . .	{ a) 283	49	43	57	44	31	27	27	30	23	20	18	652
	{ b) 30	17	6	10	5	3	4	4	2	3	1	1	86
Imperia . . . . .	{ a) 55	8	9	10	9	6	6	7	7	7	3	3	130
	{ b) 6	2	2	2	2	—	—	—	—	—	1	1	16
La Spezia . . . . .	{ a) 127	23	13	13	16	7	14	9	14	9	8	9	262
	{ b) 8	3	4	3	—	—	3	—	2	—	1	—	24
Savona . . . . .	{ a) 75	14	13	10	12	14	11	7	9	9	8	4	186
	{ b) 3	2	—	—	3	—	1	—	—	1	—	1	11
LIGURIA . . . . .	{ a) 540	94	78	90	81	58	58	50	60	48	39	34	1.230
	{ b) 47	24	12	15	10	3	8	4	4	4	3	3	137
Bergamo . . . . .	{ a) 673	193	213	213	186	178	162	153	156	138	144	146	2.555
	{ b) 25	9	15	7	7	3	3	8	10	4	2	4	97
Brescia . . . . .	{ a) 696	163	152	181	160	148	141	109	101	101	100	71	2.123
	{ b) 41	10	7	8	10	7	5	3	1	1	10	5	108
Como . . . . .	{ a) 363	68	54	68	74	69	59	51	39	44	22	28	939
	{ b) 19	7	2	—	5	5	3	2	2	1	1	1	48
Cremona . . . . .	{ a) 261	53	49	52	38	52	36	44	33	21	30	23	692
	{ b) 29	3	3	9	3	1	2	3	1	2	1	2	59
Mantova . . . . .	{ a) 232	53	26	20	18	26	23	27	18	20	15	15	493
	{ b) 30	6	2	4	2	3	1	—	—	—	—	2	50
Milano . . . . .	{ a) 1.290	290	253	228	204	190	152	149	123	148	112	113	3.252
	{ b) 108	35	20	27	17	26	7	8	9	10	11	8	286
Pavia . . . . .	{ a) 187	35	47	37	35	36	26	25	18	23	9	12	490
	{ b) 18	8	4	5	3	1	2	—	1	1	2	2	47
Sondrio . . . . .	{ a) 127	34	25	16	27	21	21	15	10	14	10	11	331
	{ b) 12	3	2	—	1	—	2	1	1	2	—	—	24
Varese . . . . .	{ a) 222	42	42	41	37	42	18	24	26	23	14	16	547
	{ b) 9	1	1	4	1	2	—	—	—	—	1	—	19
LOMBARDIA . . . . .	{ a) 4.051	931	861	856	779	762	638	597	524	532	456	435	11.422
	{ b) 291	82	56	64	49	48	25	25	25	21	28	24	738
Bolzano . . . . .	{ a) 260	41	37	43	33	33	26	27	20	19	13	14	566
	{ b) 28	4	4	6	6	8	3	1	2	2	1	1	66
Trento . . . . .	{ a) 260	57	42	56	45	39	38	34	40	27	24	38	700
	{ b) 20	7	9	5	3	5	2	2	2	—	3	1	59
VENEZIA TRIDENTINA . . . . .	{ a) 520	98	79	99	78	72	64	61	60	46	37	52	1.266
	{ b) 48	11	13	11	9	13	5	3	4	2	4	2	125
Belluno . . . . .	{ a) 147	22	9	19	24	12	9	12	11	8	11	8	292
	{ b) 10	4	1	2	1	1	1	1	1	1	—	—	23
Padova . . . . .	{ a) 537	85	72	54	65	41	52	50	32	44	38	36	1.106
	{ b) 38	10	10	12	11	3	3	4	2	2	—	3	98



Segue Tav. 68. — Morti nel primo anno di vita secondo l'età alla morte e la filiazione. — Italia, Regioni e Provincie.  
a) legittimi; b) illegittimi  
Segue Anno 1942

PROVINCIE E REGIONI	ETÀ ALLA MORTE												TOTALE
	0	1	2	3	4	5	6	7	8	9	10	11	
	M E S I												
1	2	3	4	5	6	7	8	9	10	11	12	13	14
Pistoia . . . . . { a) { b)	122 6	21 3	10	8 1	8	4 1	8	4	5	5	5	4	204 11
Siena . . . . . { a) { b)	140 8	15 1	13 3	12 2	13	11	9	9	4 1	10	10	6 1	252 16
TOSCANA . . . . . { a) { b)	1.622 88	233 22	183 19	159 16	175 10	149 7	110 4	116 8	85 10	96 4	80 1	79 4	3.087 193
Ancona . . . . . { a) { b)	233 18	37 5	32 9	46 2	37 4	25 6	25 3	28 2	25 1	30	24	27 2	569 52
Ascoli Piceno . . . . . { a) { b)	195 10	26 1	28	25 2	18 2	21 6	19 3	20 3	17 3	28	14 2	14 2	425 34
Macerata . . . . . { a) { b)	169 4	22 2	17 1	15 1	27 1	22 1	20	20	18	8	19	25	382 11
Pesaro e Urbino . . . . . { a) { b)	282 10	37 2	34 1	35 1	34	34 3	27 1	24	23 1	19 1	18	19	586 20
MARCHE . . . . . { a) { b)	879 42	122 10	111 11	121 6	116 7	102 16	91 7	92 5	83 5	85 2	75 2	85 4	1.962 117
Perugia . . . . . { a) { b)	373 16	63 4	59 4	33 5	47 4	51 3	42 1	37 1	32	23 2	26 1	30 2	816 43
Terni . . . . . { a) { b)	152 11	25 6	9 1	21 1	24 3	24	12	16	6 2	3	16	8	316 24
UMBRIA . . . . . { a) { b)	525 27	88 10	68 5	54 6	71 7	75 3	54 1	53 1	38 2	26 2	42 1	38 2	1.132 67
Frosinone . . . . . { a) { b)	419 13	76 10	64 11	56 6	45 5	63 5	28 6	36 3	41 4	40 4	39 2	34 4	941 73
Littoria (1) . . . . . { a) { b)	197 9	62 1	36 2	35 1	33 1	30 1	34 2	25	42	17 2	24 1	16	551 20
Rieti . . . . . { a) { b)	122 3	29 1	25	25 1	14 1	14	21 2	19 1	18	22	13 1	21	343 10
Roma . . . . . { a) { b)	1.133 137	219 130	180 73	169 61	145 56	179 35	142 26	120 15	100 14	105 18	94 14	109 14	2.695 593
Viterbo . . . . . { a) { b)	154 2	24 4	15	25	18 1	22	15	22 1	15	8	12 1	13	343 9
LAZIO . . . . . { a) { b)	2.025 164	410 146	320 86	310 69	255 64	308 41	240 36	222 20	216 18	192 24	182 19	193 18	4.873 705
Campobasso . . . . . { a) { b)	390 12	89 3	87 1	59 1	58 1	77	64 2	62 2	57 1	71	53	67	1.134 23
Chieti . . . . . { a) { b)	367 17	76 8	63 11	72 10	44 5	51 5	59 1	60 2	60 8	64 1	44 2	35 1	995 71
L'Aquila . . . . . { a) { b)	279 8	58 3	82 7	84 5	69 8	51 3	45 2	53 1	38 3	44 2	54 1	38 1	895 44
Pescara . . . . . { a) { b)	220 13	47 5	42 4	34 5	32 5	32	36 2	24	27 1	30	23 3	20	567 39
Teramo . . . . . { a) { b)	202 17	34 1	34 1	30	27 4	28	28	40 1	27 1	29 2	31 4	24 1	534 32
ABRUZZI E MOLISE . . . . . { a) { b)	1.458 67	304 20	308 24	279 21	230 23	239 8	232 7	239 6	209 14	238 5	205 10	184 4	4.125 209
Avellino . . . . . { a) { b)	520 30	130 11	109 9	85 8	85 5	74 3	68 2	87 4	87 1	65 1	84 1	82 1	1.476 76
Benevento . . . . . { a) { b)	321 10	84 4	62 2	72 3	46	46 4	57	59 1	56 1	67 1	68	42 1	980 29
Napoli . . . . . { a) { b)	2.562 135	684 123	703 124	711 76	596 40	500 31	551 23	501 17	462 14	457 10	412 10	370 10	8.509 613
Salerno . . . . . { a) { b)	804 35	215 10	164 9	153 9	155 6	138 11	134 7	122 2	126 6	131 3	138 6	115 1	2.395 105
CAMPANIA . . . . . { a) { b)	4.207 210	1.113 148	1.038 144	1.021 96	882 53	758 49	810 32	769 24	731 22	720 15	702 17	609 13	13.360 823

(1) Cfr. la nota (3) a pag. 7.

Segue Tav. 68. — Morti nel primo anno di vita secondo l'età alla morte e la filiazione. — Italia, Regioni e Provincie.  
a) legittimi ; b) illegittimi  
Segue Anno 1942

PROVINCIE E REGIONI	ETÀ ALLA MORTE												TOTALE	
	0	1	2	3	4	5	6	7	8	9	10	11		
	M E S I													
1	2	3	4	5	6	7	8	9	10	11	12	13	14	
Bari . . . . .	{ a) 1.495	463	401	386	312	272	254	237	224	178	197	164	4.583	
	{ b) 38	14	21	21	9	7	5	2	5	8	3	7	140	
Brindisi . . . . .	{ a) 304	123	78	71	77	52	58	55	58	60	43	32	1.011	
	{ b) 16	4	5	4	1	1	2	3	2	—	1	1	40	
Foggia . . . . .	{ a) 745	251	222	233	172	196	142	157	133	128	119	111	2.609	
	{ b) 19	7	11	8	2	3	1	1	4	3	2	—	61	
Ionio (Taranto) . . . . .	{ a) 377	150	141	127	128	120	92	95	76	62	68	79	1.515	
	{ b) 17	12	8	10	8	7	2	1	3	3	2	2	75	
Lecce . . . . .	{ a) 654	198	146	158	146	142	145	126	124	132	119	126	2.216	
	{ b) 17	8	9	3	2	2	2	2	2	—	—	1	48	
PUGLIE . . . . .	{ a) 3.575	1.185	988	975	835	782	691	670	615	560	546	512	11.934	
	{ b) 107	45	54	46	22	20	12	9	16	14	8	11	364	
Matera . . . . .	{ a) 267	72	58	56	54	45	42	40	45	52	56	58	845	
	{ b) 7	2	2	3	1	—	—	1	1	3	—	2	22	
Potenza . . . . .	{ a) 499	119	98	108	85	86	71	70	75	84	79	82	1.456	
	{ b) 25	3	2	4	4	—	3	1	1	1	1	2	47	
LUCANIA . . . . .	{ a) 766	191	156	164	139	131	113	110	120	136	135	140	2.301	
	{ b) 32	5	4	7	5	—	3	2	2	4	1	4	69	
Catanzaro . . . . .	{ a) 834	213	180	161	167	136	136	130	133	138	108	123	2.459	
	{ b) 72	23	30	19	8	4	4	9	8	9	5	4	192	
Cosenza . . . . .	{ a) 617	121	124	115	88	96	95	98	95	83	85	65	1.682	
	{ b) 25	7	16	18	10	8	11	5	1	5	9	3	118	
Reggio di Calabria . . . . .	{ a) 628	165	124	131	105	121	126	96	110	95	112	100	1.913	
	{ b) 36	19	31	20	15	8	9	7	5	1	1	4	156	
CALABRIE . . . . .	{ a) 2.079	499	428	407	360	353	357	324	338	316	305	288	6.054	
	{ b) 133	49	77	54	33	20	24	21	14	15	15	11	466	
Agrigento . . . . .	{ a) 467	180	152	147	119	131	140	141	133	141	115	109	1.975	
	{ b) 26	3	4	4	2	1	2	1	—	—	—	1	46	
Caltanissetta . . . . .	{ a) 353	124	107	137	101	90	109	98	99	100	75	84	1.477	
	{ b) 13	4	1	5	—	—	2	3	—	1	—	—	29	
Catania . . . . .	{ a) 710	302	265	287	245	215	210	171	170	167	136	130	3.008	
	{ b) 45	32	29	20	16	6	6	4	2	5	5	4	174	
Enna . . . . .	{ a) 300	109	102	76	73	95	90	97	91	84	83	76	1.276	
	{ b) 10	—	3	1	1	1	—	—	2	1	2	1	22	
Messina . . . . .	{ a) 401	133	117	111	65	66	65	62	76	60	55	48	1.259	
	{ b) 36	17	19	21	15	7	7	5	4	3	4	3	141	
Palermo . . . . .	{ a) 875	285	253	255	212	178	189	159	171	151	130	153	3.011	
	{ b) 51	21	22	7	9	6	4	4	2	4	2	2	134	
Ragusa . . . . .	{ a) 192	72	52	42	55	41	45	35	39	49	30	28	680	
	{ b) 7	2	7	2	3	—	5	1	—	1	1	—	30	
Siracusa . . . . .	{ a) 279	102	99	89	93	46	52	60	67	53	47	33	1.020	
	{ b) 8	3	3	2	2	2	4	—	2	—	—	—	26	
Trapani . . . . .	{ a) 333	108	90	99	73	73	82	81	53	62	68	61	1.183	
	{ b) 16	6	6	2	2	2	2	3	—	1	1	—	41	
SICILIA . . . . .	{ a) 3.910	1.415	1.237	1.243	1.036	935	982	904	899	867	739	722	14.889	
	{ b) 212	90	94	64	50	28	30	21	12	16	15	11	643	
Cagliari . . . . .	{ a) 590	196	157	137	128	108	119	112	121	112	96	92	1.968	
	{ b) 24	16	9	9	10	5	5	4	1	6	2	—	97	
Nuoro . . . . .	{ a) 183	61	59	65	47	46	47	50	41	36	38	41	714	
	{ b) 6	2	3	—	3	—	1	1	—	1	1	—	18	
Sassari . . . . .	{ a) 300	106	80	76	91	88	60	68	51	59	45	47	1.071	
	{ b) 23	12	6	5	4	4	2	3	1	1	1	—	62	
SARDEGNA . . . . .	{ a) 1.073	363	296	278	266	242	226	230	213	207	179	180	3.753	
	{ b) 53	30	18	14	17	9	8	8	2	8	4	6	177	
ITALIA	TOTALE	36.734	9.235	7.948	7.690	6.756	6.206	5.759	5.373	5.023	4.806	4.430	4.175	104.135
	di cui femmine	16.203	4.081	3.634	3.465	3.087	2.811	2.610	2.363	2.316	2.160	1.987	1.987	47.273
	LEGITTIMI (1)	34.637	8.369	7.217	7.098	6.291	5.883	5.496	5.150	4.833	4.637	4.268	4.025	97.904
	di cui femmine	15.272	3.692	3.254	3.191	2.892	2.659	2.473	2.446	2.283	2.237	2.084	1.914	44.397
	ILLEGITTIMI (2)	2.097	866	731	592	465	323	263	223	190	169	16	150	6.231
	di cui femmine	931	389	301	274	195	152	137	110	80	79	76	73	2.876

(1) Compresi i morti nel primo anno di vita per i quali non venne indicata la filiazione e che dalle notizie contenute nelle schede poteva presumersi fossero legittimi (4197 in complesso). — (2) Compresi i morti nel primo anno di vita per i quali fu dichiarata ignota la filiazione (2790 in complesso).

TAV. 69. — Morti nel primo mese di vita, secondo l'età alla morte, il sesso e la filiazione. — Italia, Regioni e Provincie.

Anno 1941

PROVINCIE E REGIONI	ETÀ ALLA MORTE																						
	Giorni						Settimane			To- TALE	Giorni						Settimane			To- TALE			
	0	1	2	3	4	5	6	1 <sup>a</sup>	2 <sup>a</sup>		3 <sup>a</sup> e4 <sup>a</sup> (a)	0	1	2	3	4	5	6	1 <sup>a</sup>		2 <sup>a</sup>	3 <sup>a</sup> e4 <sup>a</sup> (a)	
	Legittimi (b)												Illegittimi (c)										
1	2	3	4	5	6	7	8	9	10	11	12	13	14	15	16	17	18	19	20	21	22	23	
Alessandria . . . . .	{ MF 61	17	17	14	4	5	4	122	26	26	174	2	1	—	—	—	—	—	3	2	4	9	
	{ F 29	13	6	7	1	4	1	61	10	9	80	2	1	—	—	—	—	—	3	2	1	6	
Aosta . . . . .	{ MF 38	7	4	2	—	5	2	58	24	24	106	1	—	1	—	1	—	—	3	—	2	5	
	{ F 18	3	2	2	—	3	1	29	14	7	50	1	—	—	—	—	—	—	1	—	—	1	
Asti . . . . .	{ MF 34	8	6	5	—	3	1	57	15	32	104	—	—	2	—	—	—	—	2	—	3	5	
	{ F 14	2	4	2	—	1	—	23	8	11	42	—	—	—	—	—	—	—	—	—	1	1	
Cuneo . . . . .	{ MF 119	31	36	17	15	15	11	244	62	80	386	5	3	2	1	1	1	—	13	6	8	27	
	{ F 57	9	13	5	4	8	8	104	21	31	158	3	3	—	—	1	1	—	8	3	3	14	
Novara . . . . .	{ MF 64	10	12	8	7	2	4	107	30	42	179	4	1	1	1	—	—	—	1	8	1	2	11
	{ F 23	3	6	2	3	2	2	41	15	25	81	4	1	—	1	—	—	—	1	7	—	—	7
Torino . . . . .	{ MF 186	36	25	16	13	13	9	298	50	116	464	19	6	4	1	1	2	3	36	12	49	97	
	{ F 99	18	12	4	5	4	4	146	22	46	214	9	3	3	—	1	—	1	17	6	24	47	
Vercelli . . . . .	{ MF 43	14	13	2	4	2	—	78	16	22	116	4	1	1	—	1	—	—	7	—	4	11	
	{ F 14	5	7	—	2	—	—	28	7	11	46	4	—	—	—	—	—	—	4	—	3	7	
PIEMONTE . . . . .	{ MF 545	123	113	64	43	45	31	964	223	342	1.529	35	12	11	3	4	3	4	72	21	72	165	
	{ F 254	53	50	22	15	22	16	432	97	140	669	23	8	3	1	2	1	2	40	11	32	83	
Genova . . . . .	{ MF 106	35	27	15	13	2	2	200	37	55	292	11	2	5	3	2	2	—	25	8	15	48	
	{ F 46	19	8	8	3	—	2	86	18	21	125	7	—	4	2	—	1	—	14	4	6	24	
Imperia . . . . .	{ MF 20	12	4	3	5	4	2	50	9	9	68	—	—	—	1	—	—	—	1	1	2	4	
	{ F 11	3	2	—	2	2	—	20	1	3	28	—	—	—	—	—	—	—	1	—	2	3	
La Spezia . . . . .	{ MF 40	8	10	9	1	4	4	76	18	21	115	—	—	1	1	—	—	—	1	3	3	4	10
	{ F 17	3	4	3	1	1	3	32	5	7	44	—	—	1	1	—	—	—	2	1	1	4	
Savona . . . . .	{ MF 32	14	5	3	3	2	2	61	17	17	95	2	—	1	—	—	—	—	3	1	2	6	
	{ F 13	6	3	3	1	—	1	27	7	7	41	1	—	—	—	—	—	—	—	—	1	2	
LIGURIA . . . . .	{ MF 198	69	46	30	22	12	10	387	81	102	570	13	2	7	5	2	2	1	32	13	23	68	
	{ F 87	31	17	14	7	3	6	165	31	40	236	8	—	5	4	—	—	—	18	5	10	33	
Bergamo . . . . .	{ MF 183	48	58	33	26	17	22	387	132	197	716	6	3	3	2	3	1	1	19	18	12	49	
	{ F 75	26	30	16	15	7	9	178	44	87	309	2	1	2	1	—	1	—	7	6	7	20	
Brèscia . . . . .	{ MF 203	67	43	37	27	19	15	411	121	206	738	13	5	2	3	—	—	—	23	3	8	34	
	{ F 88	23	21	17	12	10	5	176	57	92	325	4	2	1	—	—	—	—	7	2	1	10	
Como . . . . .	{ MF 90	30	25	23	14	12	11	205	80	106	391	2	—	—	—	3	—	—	5	3	5	13	
	{ F 37	9	10	11	6	5	4	82	29	36	147	2	—	—	—	3	—	—	5	—	2	7	
Cremona . . . . .	{ MF 53	30	17	13	12	11	7	143	45	71	259	2	2	—	1	1	1	1	8	2	11	21	
	{ F 18	13	4	6	6	5	5	57	17	33	107	2	1	—	—	—	1	—	4	—	7	11	
Mantova . . . . .	{ MF 71	19	14	14	16	14	5	153	26	57	236	6	4	2	2	1	2	1	18	5	4	27	
	{ F 28	10	3	9	6	7	3	66	9	23	98	4	2	1	1	1	1	1	11	4	1	16	
Milano . . . . .	{ MF 437	129	112	71	46	41	43	879	260	428	1.567	29	4	10	10	3	3	2	61	20	23	104	
	{ F 172	62	42	27	24	19	18	364	113	207	684	9	1	6	4	1	1	1	23	11	10	44	
Pavia . . . . .	{ MF 55	16	18	9	9	3	5	115	31	46	192	2	—	2	—	1	1	—	6	3	—	9	
	{ F 15	6	7	3	5	1	3	40	13	19	72	—	—	1	—	—	—	—	1	3	—	4	
Sondrio . . . . .	{ MF 41	8	8	2	1	3	2	65	19	25	109	4	—	3	—	—	1	1	9	2	2	13	
	{ F 21	3	4	1	—	2	—	31	8	10	49	4	—	1	—	—	—	—	1	6	—	7	
Varese . . . . .	{ MF 61	19	26	8	10	4	4	132	37	56	225	4	—	—	1	—	—	—	6	1	—	7	
	{ F 24	10	12	3	6	2	—	57	14	21	92	1	—	—	—	—	—	—	1	—	—	2	
LOMBARDIA . . . . .	{ MF 1.194	366	321	210	161	124	114	2.490	751	1.192	4.433	68	18	22	19	12	9	7	155	57	65	277	
	{ F 478	162	133	93	80	58	47	1.051	304	528	1.883	28	7	12	6	5	4	4	66	26	29	121	
Bolzano . . . . .	{ MF 112	22	17	12	5	2	6	176	36	45	257	6	2	4	—	1	—	1	14	2	7	23	
	{ F 55	11	10	7	1	—	4	88	22	19	129	4	1	1	—	—	—	—	7	1	4	12	
Trento . . . . .	{ MF 116	22	16	15	9	7	1	186	37	47	270	4	1	2	6	—	1	2	16	1	3	20	
	{ F 53	13	8	5	2	5	1	85	16	17	117	2	1	1	2	—	1	2	9	—	2	11	
VENEZIA TRIDENT.	{ MF 228	44	33	27	14	9	7	362	73	92	527	10	3	6	6	1	1	3	30	3	10	43	
	{ F 108	24	16	12	3	5	5	173	38	35	246	6	2	2	2	—	1	3	16	1	6	23	
Belluno . . . . .	{ MF 37	12	14	11	8	1	5	88	16	34	138	1	—	3	2	—	1	—	7	1	1	9	
	{ F 16	4	5	4	2	1	1	33	6	11	50	1	—	3	2	—	—	—	6	1	—	7	
Padova . . . . .	{ MF 166	39	46	35	20	21	26	353	141	107	601	9	5	3	3	4	1	—	25	12	11	48	
	{ F 80	17	15	14	13	13	10	162	63	46	271	3	4	—	1	—	—	—	10	5	3	18	

(a) Fino a 30 giorni. — (b) Compresi i morti nel primo mese di vita, per i quali non venne indicata la filiazione e che dalle notizie contenute nelle schede poteva presumersi fossero legittimi (893 in complesso). — (c) Compresi i morti nel primo mese di vita per i quali fu dichiarata ignota la filiazione (917 in complesso).

Segue Tav. 69. — Morti nel primo mese di vita secondo l'età alla morte, il sesso e la filiazione. — Italia, Regioni e Provincie.

Segue Anno 1941

PROVINCIE E REGIONI		ETÀ ALLA MORTE																						
		Giorni							Settimane			To- TALE	Giorni							Settimane			To- TALE	
		0	1	2	3	4	5	6	1 <sup>a</sup>	2 <sup>a</sup>	3 <sup>a</sup> e 4 <sup>a</sup> (a)		0	1	2	3	4	5	6	1 <sup>a</sup>	2 <sup>a</sup>	3 <sup>a</sup> e 4 <sup>a</sup> (a)		
		Legittimi (b)											Illegittimi (c)											
1	2	3	4	5	6	7	8	9	10	11	12	13	14	15	16	17	18	19	20	21	22	23		
Rovigo	{ MF	56	37	41	20	13	13	15	195	72	61	328	6	6	3	—	—	3	1	19	6	13	38	
	{ F	24	10	17	6	7	5	3	72	29	28	129	3	2	2	—	—	1	—	8	5	7	18	
Treviso	{ MF	156	39	21	21	10	9	14	270	68	69	407	5	2	—	1	—	—	8	4	4	16		
	{ F	68	19	9	7	6	4	6	119	26	35	180	—	1	—	—	—	—	1	1	2	4		
Udine	{ MF	165	31	25	15	10	4	12	262	66	77	405	14	2	—	2	2	—	1	21	7	7	35	
	{ F	61	12	17	7	5	2	6	110	33	29	172	8	—	—	1	—	—	10	1	2	13		
Venezia	{ MF	138	58	35	15	22	7	13	288	100	124	512	5	1	3	—	1	3	—	13	4	4	21	
	{ F	50	29	13	5	12	6	7	122	42	47	211	2	—	1	—	1	2	—	6	2	1	9	
Verona	{ MF	121	35	32	35	14	14	12	263	65	81	409	5	2	2	3	3	1	—	16	2	8	26	
	{ F	51	12	20	17	8	7	5	120	27	34	181	3	—	2	—	1	1	—	7	—	2	9	
Vicenza	{ MF	124	39	25	28	19	16	19	270	91	96	457	4	1	3	1	1	—	10	3	3	16		
	{ F	36	11	11	8	2	5	8	81	40	38	159	3	1	2	—	1	—	7	1	2	10		
VENETO	{ MF	963	290	239	180	116	85	116	1.989	619	649	3.257	49	19	17	12	11	9	2	119	39	51	209	
	{ F	386	114	107	68	55	43	46	819	266	268	1.353	23	8	10	4	6	4	—	55	14	19	88	
Carnaro (Fiume)	{ MF	23	9	7	1	1	2	—	43	2	15	60	2	—	—	1	—	—	3	1	2	6		
	{ F	8	4	4	1	—	2	—	19	1	9	29	2	—	—	1	—	—	3	1	2	6		
Gorizia	{ MF	27	8	10	8	3	6	5	67	17	21	105	2	—	—	—	—	1	1	4	2	6	12	
	{ F	14	3	4	6	1	2	2	32	9	12	53	—	—	—	—	—	—	1	1	—	2	6	
Istria (Pola)	{ MF	81	22	30	18	13	10	9	183	65	63	311	5	—	1	1	—	—	2	9	3	6	18	
	{ F	27	11	12	9	4	4	8	75	29	22	126	3	—	1	—	—	—	4	3	2	9		
Trieste	{ MF	68	26	12	10	3	5	3	127	30	45	202	8	3	1	1	1	1	16	8	7	31		
	{ F	25	9	6	3	1	1	1	46	15	15	76	2	2	—	—	1	—	5	3	2	10		
Zara	{ MF	4	1	2	1	2	1	1	12	8	5	25	—	—	—	—	—	—	—	—	—	—	—	
	{ F	2	1	1	—	1	—	—	5	3	—	8	—	—	—	—	—	—	—	—	—	—	—	
VENEZIA G. E ZARA	{ MF	203	66	61	38	22	24	18	432	122	149	703	17	3	2	3	1	2	4	32	14	21	67	
	{ F	76	28	27	19	7	9	11	177	57	58	292	7	2	1	1	1	1	13	7	7	27		
Bologna	{ MF	150	40	28	28	17	12	18	293	56	71	420	14	5	7	1	3	1	—	31	8	11	50	
	{ F	67	12	8	15	7	6	8	123	22	40	185	9	2	4	—	2	1	—	18	5	5	28	
Ferrara	{ MF	52	13	19	12	5	5	5	111	43	40	194	10	2	3	3	1	1	1	21	4	9	34	
	{ F	23	5	9	3	4	4	1	49	22	12	83	3	1	3	2	—	1	—	10	3	4	17	
Forlì	{ MF	96	32	29	21	22	8	10	218	40	60	318	4	1	3	1	—	2	1	12	2	7	21	
	{ F	31	11	15	14	11	3	3	88	13	27	128	2	1	—	—	—	—	3	1	3	7		
Modena	{ MF	106	28	37	21	13	10	14	229	88	81	398	10	4	8	1	2	2	2	29	8	6	43	
	{ F	47	12	14	10	5	5	9	102	39	37	178	3	1	4	1	—	—	2	11	4	5	20	
Parma	{ MF	51	13	15	16	9	4	3	111	42	41	194	4	2	6	2	1	1	—	16	2	7	25	
	{ F	22	4	7	5	5	2	1	46	19	15	80	2	2	5	1	1	—	11	1	1	13		
Piacenza	{ MF	57	15	17	9	7	6	6	117	33	61	211	4	—	4	3	—	1	—	12	1	5	18	
	{ F	25	9	8	3	3	2	3	53	13	25	89	1	—	—	3	—	1	—	5	1	1	7	
Ravenna	{ MF	43	11	13	6	8	2	2	85	17	15	117	1	—	1	—	—	—	2	1	1	4		
	{ F	17	5	6	1	4	1	—	34	4	1	39	—	—	1	—	—	—	1	—	—	1		
Règgio Emilia	{ MF	63	34	29	18	13	12	11	180	57	60	297	6	3	1	1	1	—	1	13	4	7	24	
	{ F	31	10	10	6	7	4	7	75	25	23	123	4	3	—	1	—	—	1	9	2	5	16	
EMILIA	{ MF	618	186	187	131	94	59	69	1.344	376	429	2.149	53	17	33	12	8	8	5	136	30	53	219	
	{ F	263	68	77	57	46	27	32	570	157	178	905	24	10	17	8	3	3	3	68	17	24	109	
Apuania (I)	{ MF	37	10	10	5	7	3	2	74	20	25	119	5	2	—	—	—	1	—	8	1	—	9	
	{ F	22	3	4	1	5	1	2	38	11	7	56	2	1	—	—	—	—	3	1	—	4		
Arezzo	{ MF	80	18	27	20	19	9	9	182	39	51	272	—	—	—	—	—	—	1	1	3	5		
	{ F	31	1	14	9	6	4	3	68	19	25	112	—	—	—	1	—	—	1	—	2	3		
Firenze	{ MF	152	40	41	20	22	21	11	307	84	93	484	9	5	2	—	—	4	1	21	6	13	40	
	{ F	51	25	21	9	15	13	6	140	31	44	215	5	4	1	—	—	2	—	12	4	9	25	
Grosseto	{ MF	34	14	14	8	6	4	3	83	22	31	136	1	—	1	—	—	—	2	—	—	2		
	{ F	13	4	6	5	5	1	2	36	10	15	61	—	—	—	—	—	—	1	—	—	1		
Livorno	{ MF	22	15	7	8	4	—	3	59	27	24	110	1	1	1	1	1	—	6	4	—	10		
	{ F	8	6	2	1	—	—	1	18	11	5	34	1	1	—	1	1	—	4	2	—	8		
Lucca	{ MF	72	29	8	6	5	4	5	129	31	30	190	2	—	—	—	—	—	3	1	2	6		
	{ F	29	13	2	2	1	3	4	54	11	13	78	1	—	—	—	—	—	2	1	—	3		
Pisa	{ MF	42	20	10	10	7	10	5	104	30	50	184	1	1	—	—	—	—	1	3	1	2	6	
	{ F	17	8	8	2	6	5	2	48	18	27	93	1	1	—	—	—	—	2	—	—	2		

(a), (b), e (c) Cfr. le corrispondenti note a pag. 164.

(1) Cfr. la nota (3) a pag. 6,

Segue Tav. 69. — Morti nel primo mese di vita, secondo l'età alla morte, il sesso e la filiazione. — Italia, Regioni e Provincie.

Segue Anno 1941

PROVINCIE E REGIONI	ETÀ ALLA MORTE																						
	Giorni						Settimane			To- TALE	Giorni						Settimane			To- TALE			
	0	1	2	3	4	5	6	1 <sup>a</sup>	2 <sup>a</sup>		3 <sup>a</sup> e4 <sup>a</sup> (a)	0	1	2	3	4	5	6	1 <sup>a</sup>		2 <sup>a</sup>	3 <sup>a</sup> e4 <sup>a</sup> (a)	
	Legittimi (b)												Illegittimi (c)										
	1	2	3	4	5	6	7	8	9	10	11	12	13	14	15	16	17	18	19	20	21	22	23
Pistoia . . . . .	{MF F	30 8	17 7	11 5	8 1	4 2	6 3	2	78 26	21 12	32 15	131 53	—	—	1 1	1 1	—	—	—	2 2	—	—	3 2
Siena . . . . .	{MF F	47 22	13 4	16 6	11 4	5 1	9 2	5 2	106 40	31 13	24 11	161 64	3 1	1 1	1 —	—	2 —	—	—	7 2	1 —	2 1	10 3
TOSCANA . . . . .	{MF F	516 201	176 71	144 67	96 34	79 41	66 32	45 22	1.122 468	305 136	360 162	1.787 766	22 11	10 8	6 3	3 3	3 1	7 3	2 3	53 29	15 8	23 12	91 49
Ancona . . . . .	{MF F	86 31	22 8	19 12	8 4	7 6	4 3	7 1	164 65	26 16	36 20	226 101	5 2	—	—	—	—	—	—	5 2	3 2	7 1	15 5
Ascoli Piceno . . . . .	{MF F	55 29	14 7	14 6	10 3	7 4	10 5	7 4	117 58	47 27	45 14	209 99	2 —	—	—	—	1 1	—	—	3 1	3 1	3 —	9 2
Macerata . . . . .	{MF F	54 21	15 7	13 8	13 7	7 4	5 2	3 1	110 49	19 12	29 15	158 76	1 1	1 —	2 2	—	—	—	—	1 3	5 1	1 1	3 5
Pesaro e Urbino . . . . .	{MF F	76 41	20 4	37 15	20 8	20 4	16 10	11 8	200 90	66 37	50 25	316 152	2 —	1 1	1 1	—	1 —	—	—	6 2	1 —	1 —	8 2
MARCHE . . . . .	{MF F	271 122	71 26	83 40	51 22	48 18	38 20	29 13	591 262	158 92	160 74	909 428	10 3	2 1	3 3	1 —	—	2 1	1 —	19 8	8 4	14 2	41 14
Perugia . . . . .	{MF F	108 36	46 14	50 25	27 10	25 7	20 11	15 4	291 107	77 35	100 49	468 191	3 2	—	—	2 —	4 —	1 —	2 1	12 3	3 3	2 —	17 6
Terni . . . . .	{MF F	42 21	21 13	8 4	6 3	4 —	3 3	7 2	91 46	20 8	36 16	147 70	—	—	—	1 1	—	—	—	1 1	3 1	3 2	7 4
UMBRIA . . . . .	{MF F	150 57	67 27	58 29	33 13	29 13	23 14	22 11	382 153	97 43	136 65	615 261	3 2	—	—	3 1	4 —	1 —	2 1	13 4	6 4	5 2	24 10
Frosinone . . . . .	{MF F	89 43	48 26	46 21	33 21	17 8	21 6	9 6	263 131	79 36	105 47	447 214	2 2	—	1 —	1 —	—	1 —	—	5 2	1 1	8 2	14 5
Littoria (1) . . . . .	{MF F	45 16	19 9	21 15	9 4	7 4	7 2	4 1	112 51	36 16	64 26	212 93	2 1	1 —	1 3	4 —	—	—	—	8 5	—	3 2	11 7
Rieti . . . . .	{MF F	19 9	14 9	8 3	8 4	6 1	6 5	6 1	69 32	23 9	21 9	113 50	—	—	—	—	—	—	—	1 —	—	2 1	3 1
Roma . . . . .	{MF F	304 132	125 51	88 37	61 32	44 21	33 14	28 11	683 298	203 94	191 83	1.077 475	29 10	15 8	15 4	2 1	3 1	2 1	6 2	72 27	26 15	56 26	154 68
Viterbo . . . . .	{MF F	42 15	14 2	17 6	11 7	6 3	4 2	2 —	96 55	18 7	46 12	160 54	1 —	1 1	—	—	—	—	—	2 1	1 —	2 1	5 2
LAZIO . . . . .	{MF F	499 215	220 97	180 82	122 68	80 37	73 29	49 19	1.223 547	359 162	427 177	2.009 886	34 13	17 9	17 5	7 4	3 1	4 1	6 2	88 35	28 16	71 32	187 83
Campobasso . . . . .	{MF F	48 28	37 18	50 24	37 18	20 7	17 11	8 4	217 110	85 36	107 41	409 187	1 —	1 1	1 —	—	2 1	1 —	1 —	7 2	—	4 3	11 5
Chieti . . . . .	{MF F	62 35	31 23	35 20	23 11	11 6	12 6	14 4	188 105	81 35	95 44	364 182	5 2	2 —	1 1	1 1	1 1	1 —	1 —	13 8	3 2	4 2	20 12
L'Aquila . . . . .	{MF F	57 26	26 12	35 14	11 8	10 5	7 3	8 4	154 72	57 30	82 36	293 138	—	1 1	1 —	1 1	1 1	—	—	6 3	1 1	3 3	10 7
Pescara . . . . .	{MF F	42 17	6 2	14 6	14 3	11 2	7 2	7 2	101 35	29 14	55 25	185 74	1 1	1 1	2 —	1 —	—	—	1 —	7 4	3 2	7 3	17 9
Teramo . . . . .	{MF F	39 14	29 13	13 6	14 7	6 2	8 5	9 3	118 50	34 16	43 19	195 85	2 2	2 —	—	1 —	2 1	2 —	—	9 5	2 —	5 1	16 6
ABRUZZI E MOLISE . . . . .	{MF F	248 120	129 68	147 70	99 47	58 23	51 27	46 17	778 372	286 129	382 165	1.446 666	9 5	7 2	6 4	4 1	6 3	6 4	4 3	42 22	9 5	23 12	74 39
Avellino . . . . .	{MF F	74 35	55 23	41 21	31 18	25 9	21 9	11 6	258 121	138 69	171 68	567 258	3 2	1 1	1 —	3 —	—	—	1 —	12 4	2 1	4 3	18 8
Benevento . . . . .	{MF F	73 29	36 20	33 15	27 16	9 4	13 6	16 8	207 98	64 28	92 32	363 158	1 1	3 1	1 1	—	2 1	—	—	8 4	2 2	1 1	11 7
Napoli . . . . .	{MF F	374 164	256 106	229 99	165 78	115 46	101 49	88 44	1.328 586	472 214	630 299	2.480 1.099	17 5	6 2	11 7	11 7	5 3	12 7	5 3	67 34	46 19	71 35	184 88
Salerno . . . . .	{MF F	138 57	78 31	66 33	64 29	32 16	49 24	37 20	464 210	177 78	227 113	868 401	3 1	4 —	2 1	2 —	1 1	2 —	2 2	17 7	10 4	13 5	40 16
CAMPANIA . . . . .	{MF F	659 285	425 180	369 168	287 141	181 75	184 88	152 78	2.257 1.015	851 389	1.170 512	4.278 1.916	24 9	14 3	18 11	15 8	9 4	16 9	8 5	104 49	60 26	89 44	253 119
Bari . . . . .	{MF F	220 83	123 67	107 45	93 43	73 31	55 30	53 29	724 328	291 131	431 189	1.446 648	3 2	3 2	4 —	3 1	1 —	2 —	1 —	17 6	8 5	7 2	32 15

(a), (b) e (c) Cfr. le corrispondenti note a pag. 164. — (1) Cfr. la nota (3) a pag. 7.

Segue Tav. 69. — Morti nel primo mese di vita, secondo l'età alla morte, il sesso e la filiazione. — Italia, Regioni e Provincie.

Segue Anno 1941

PROVINCIE E REGIONI		ETÀ ALLA MORTE																						
		Giorni							Settimane			To- TALE	Giorni						Settimane			To- TALE		
		0	1	2	3	4	5	6	1 <sup>a</sup>	2 <sup>a</sup>	3 <sup>a</sup> e 4 <sup>a</sup> (a)		0	1	2	3	4	5	6	1 <sup>a</sup>	2 <sup>a</sup>		3 <sup>a</sup> e 4 <sup>a</sup> (a)	
		Legittimi (b)												Illegittimi (c)										
1	2	3	4	5	6	7	8	9	10	11	12	13	14	15	16	17	18	19	20	21	22	23		
Brindisi . . . . .	M	50	28	23	16	8	15	3	143	55	98	296	3	2	3	—	—	1	—	9	3	5	17	
	F	19	9	13	10	4	4	—	59	25	44	128	—	1	—	—	—	—	—	1	1	—	2	
Foggia . . . . .	M	88	52	63	37	32	29	23	324	135	194	653	1	1	—	—	—	—	3	5	6	9	20	
	F	40	22	28	18	14	10	8	140	67	81	288	—	1	—	—	—	—	1	2	1	3	6	
Ionio (Taranto) . . . . .	M	61	41	32	25	16	20	16	211	72	151	434	2	—	1	—	—	—	—	3	3	11	17	
	F	18	18	14	9	11	8	6	84	30	61	175	1	—	—	—	—	—	—	1	1	6	8	
Lecce . . . . .	M	139	61	63	44	23	25	19	374	123	170	667	6	—	—	—	—	1	1	8	3	4	15	
	F	56	28	28	19	9	16	8	163	49	73	285	5	—	—	—	—	—	—	5	—	2	7	
PUGLIE . . . . .	M	558	305	288	215	152	144	114	1.776	676	1.044	3.496	15	6	8	3	1	4	5	42	23	36	101	
	F	215	144	128	99	69	68	51	774	302	448	1.524	8	4	—	1	—	1	1	15	8	13	36	
Matera . . . . .	M	43	10	20	17	18	17	10	135	59	70	264	3	—	—	—	—	—	—	3	2	1	6	
	F	21	7	8	9	3	12	7	67	23	34	124	1	—	—	—	—	—	—	1	—	—	1	
Potenza . . . . .	M	67	44	44	41	27	29	26	278	116	140	534	—	—	—	2	1	—	2	5	5	4	14	
	F	31	12	23	20	12	17	9	124	51	70	245	—	—	—	—	—	2	2	2	1	1	4	
LUCANIA . . . . .	M	110	54	64	58	45	46	36	413	175	210	798	3	—	—	2	1	—	2	8	7	5	20	
	F	52	19	31	29	15	29	16	191	74	104	369	1	—	—	—	—	2	2	3	1	1	5	
Catanzaro . . . . .	M	113	74	60	45	45	38	28	403	144	184	731	2	5	5	4	6	4	2	28	8	32	68	
	F	46	36	31	18	21	13	14	179	74	101	354	—	4	2	2	2	2	1	13	5	13	31	
Cosenza . . . . .	M	91	44	47	34	27	22	20	285	129	149	563	9	2	5	2	2	1	2	23	10	16	49	
	F	33	23	23	19	15	7	7	127	58	77	262	3	1	1	—	—	—	1	6	5	6	17	
Reggio di Calabria . . . . .	M	89	53	44	51	37	22	21	317	121	163	601	10	1	3	2	2	1	1	20	17	22	59	
	F	43	30	22	24	19	13	10	161	55	78	294	5	—	1	1	1	1	—	9	10	14	33	
CALABRIA . . . . .	M	293	171	151	130	109	82	69	1.005	394	496	1.895	21	8	13	8	10	6	5	71	35	70	176	
	F	122	89	76	61	55	33	31	467	187	256	910	8	5	4	3	3	3	2	28	20	33	81	
Agrigento . . . . .	M	73	37	39	24	12	17	11	213	107	162	482	—	—	2	—	—	—	1	3	5	3	11	
	F	28	14	21	10	4	11	7	95	53	66	214	—	—	1	—	—	—	—	1	2	—	3	
Caltanissetta . . . . .	M	57	20	31	9	12	7	6	142	70	135	347	—	1	1	1	1	—	1	5	5	5	15	
	F	15	5	17	4	5	2	1	49	28	61	138	—	—	—	—	—	—	1	1	2	3	6	
Catania . . . . .	M	112	59	48	30	24	22	24	319	97	220	636	2	1	5	—	1	1	—	10	8	18	36	
	F	53	20	28	13	12	11	10	147	40	103	290	—	1	5	—	—	1	—	7	4	10	21	
Enna . . . . .	M	55	24	19	12	13	7	4	134	48	118	300	—	—	—	—	—	—	—	—	1	1	2	
	F	24	7	8	8	2	5	2	56	19	57	132	—	—	—	—	—	—	—	—	—	—	—	
Messina . . . . .	M	117	44	40	28	23	18	13	283	61	123	467	14	2	3	2	1	—	—	22	5	9	36	
	F	48	18	17	13	8	8	4	116	29	51	196	7	2	2	1	1	—	—	13	3	3	19	
Palermo . . . . .	M	191	64	55	43	19	23	26	421	134	228	783	12	5	4	3	1	—	1	26	8	25	59	
	F	87	25	25	23	8	10	12	190	53	97	340	5	4	1	1	1	—	1	13	5	15	33	
Ragusa . . . . .	M	38	23	6	4	11	5	9	96	27	58	181	—	1	—	—	—	—	—	1	1	2	4	
	F	19	6	4	1	9	4	2	45	11	39	95	—	1	—	—	—	—	—	1	1	—	2	
Siracusa . . . . .	M	70	24	22	11	10	2	7	146	43	73	262	1	—	—	—	—	—	—	1	—	3	4	
	F	34	10	14	4	3	2	2	60	21	30	120	1	—	—	—	—	—	—	1	—	—	1	
Trapani . . . . .	M	57	32	29	17	15	14	8	172	62	91	325	2	2	—	2	1	—	—	7	3	3	13	
	F	19	13	12	8	6	7	2	67	25	54	146	1	1	—	1	—	—	—	3	2	2	7	
SICILIA . . . . .	M	770	327	289	178	139	115	108	1.926	649	1.208	3.783	31	12	15	8	5	1	3	75	36	69	180	
	F	327	118	146	84	57	60	42	834	279	558	1.671	14	9	9	3	2	1	2	40	19	33	92	
Cagliari . . . . .	M	125	63	54	40	18	17	16	333	96	142	571	6	4	1	—	1	1	1	14	3	13	30	
	F	59	30	22	16	3	7	4	141	38	67	246	4	1	1	—	—	—	—	6	1	2	9	
Nuoro . . . . .	M	48	14	11	6	7	13	7	106	46	48	200	3	1	1	—	—	—	—	5	1	—	6	
	F	19	9	5	3	4	5	1	46	12	20	78	2	1	—	—	—	—	—	3	1	—	4	
Sassari . . . . .	M	57	36	22	16	7	6	5	149	49	72	270	3	1	—	1	—	—	—	5	1	15	21	
	F	26	16	6	12	5	3	3	71	14	28	113	1	—	—	—	—	—	—	1	—	8	9	
SARDEGNA . . . . .	M	230	113	87	62	32	36	28	588	191	262	1.041	12	6	2	1	1	1	1	24	5	28	57	
	F	104	55	33	31	12	15	8	258	64	115	437	7	2	1	—	—	—	—	10	2	10	22	
ITALIA . . . . .	M	8.253	3.202	2.860	2.011	1.424	1.216	1.063	20.029	6.386	8.810	35.225	429	156	186	115	82	82	65	1.115	409	728	2.252	
	M	4.781	1.828	1.562	1.097	802	634	597	11.301	3.579	4.927	19.807	229	76	96	65	52	44	34	506	215	407	1.218	
	F	3.472	1.374	1.298	914	622	582	466	8.728	2.807	3.883	15.418	200	80	90	50	30	38	31	519	194	321	1.034	

(a), (b) e (c) Cfr. le corrispondenti note a pag. 164.

Segue Tav. 69. — Morti nel primo mese di vita, secondo l'età alla morte, il sesso e la filiazione. — Italia, Regioni e Provincie.

Anno 1942

PROVINCIE E REGIONI	ETÀ ALLA MORTE																						
	Giorni						Settimane			To- TALE	Giorni						Settimane			To- TALE			
	0	1	2	3	4	5	6	1 <sup>a</sup>	2 <sup>a</sup>		3 <sup>a</sup> e4 <sup>a</sup> (a)	0	1	2	3	4	5	6	1 <sup>a</sup>		2 <sup>a</sup>	3 <sup>a</sup> e4 <sup>a</sup> (a)	
	Legittimi (b)												Illegittimi (c)										
1	2	3	4	5	6	7	8	9	10	11	12	13	14	15	16	17	18	19	20	21	22	23	
Alessandria . . . . .	{ MF 43	12	18	8	6	5	2	94	25	30	149	4	—	—	—	—	—	—	4	—	2	6	
	{ F 16	3	9	4	3	2	—	37	15	16	68	1	—	—	—	—	—	—	1	—	—	1	
Aosta . . . . .	{ MF 40	15	6	6	3	5	2	77	12	48	137	3	—	1	—	—	—	—	4	2	6	12	
	{ F 19	7	2	3	—	2	1	34	4	24	62	1	—	1	—	—	—	—	2	1	4	7	
Asti . . . . .	{ MF 23	4	2	6	3	1	1	40	15	9	64	1	—	—	—	—	—	—	1	1	4	6	
	{ F 13	2	2	2	1	—	—	20	6	4	30	1	—	—	—	—	—	—	1	1	2	4	
Cuneo . . . . .	{ MF 123	30	32	11	9	15	14	234	80	96	410	5	3	2	2	2	—	—	14	4	4	22	
	{ F 55	13	14	7	4	8	7	108	29	47	184	4	1	2	—	1	—	—	8	2	2	12	
Novara . . . . .	{ MF 60	10	18	7	6	4	6	111	38	40	189	2	1	—	—	1	—	—	4	2	2	8	
	{ F 19	3	8	3	3	3	1	40	13	21	74	2	—	—	—	—	—	—	2	1	1	4	
Torino . . . . .	{ MF 213	36	29	22	19	12	10	341	81	139	561	22	2	1	2	3	—	1	31	14	36	81	
	{ F 93	14	15	4	9	5	3	145	31	77	251	11	1	1	—	1	—	1	15	11	12	38	
Vercelli . . . . .	{ MF 43	17	12	7	9	5	—	93	19	22	134	1	1	—	—	1	2	—	5	3	3	11	
	{ F 21	5	3	2	4	—	—	35	6	10	51	—	—	—	—	—	—	—	—	1	—	1	
PIEMONTE . . . . .	{ MF 545	124	117	67	55	47	35	990	270	384	1.644	38	7	4	4	7	2	1	63	26	57	146	
	{ F 236	47	53	25	24	20	12	417	104	199	720	20	2	4	—	2	—	—	29	17	21	67	
Genova . . . . .	{ MF 104	22	20	13	9	8	13	189	42	52	283	9	1	1	1	1	—	—	13	4	13	30	
	{ F 41	12	10	5	4	6	7	85	26	25	136	3	1	—	—	—	—	—	4	3	7	14	
Imperia . . . . .	{ MF 14	5	4	1	2	2	4	32	6	17	55	1	2	—	—	—	—	—	3	1	2	6	
	{ F 4	1	2	—	1	—	1	9	4	5	18	—	1	—	—	—	—	—	1	1	—	2	
La Spezia . . . . .	{ MF 29	10	13	7	7	5	3	74	14	39	127	1	2	—	—	—	—	—	2	5	1	2	
	{ F 8	5	5	2	5	3	—	28	6	14	48	—	2	—	—	—	—	—	1	3	—	3	
Savona . . . . .	{ MF 24	4	7	4	4	—	1	44	12	19	75	1	—	—	—	1	—	—	2	—	1	3	
	{ F 9	2	2	1	2	—	—	16	6	7	29	1	—	—	—	—	—	—	1	—	1	2	
LIGURIA . . . . .	{ MF 171	41	44	25	22	15	21	339	74	127	540	12	5	1	1	2	—	2	23	6	18	47	
	{ F 62	20	19	8	12	9	8	138	42	51	231	4	4	—	—	—	—	—	9	4	8	21	
Bergamo . . . . .	{ MF 187	67	33	47	22	27	18	401	93	179	673	1	5	—	2	2	—	1	11	6	8	25	
	{ F 79	32	15	19	12	11	6	174	30	77	281	—	1	—	2	—	—	—	1	4	5	14	
Brescia . . . . .	{ MF 195	56	57	29	23	24	17	401	112	183	696	10	3	4	—	—	1	2	20	5	16	41	
	{ F 89	19	20	9	9	8	8	162	41	73	276	5	2	2	—	—	1	1	11	3	8	22	
Como . . . . .	{ MF 76	31	31	21	15	12	14	200	55	108	363	—	1	1	2	1	1	1	7	5	7	19	
	{ F 36	16	12	13	8	2	5	91	18	49	158	—	—	1	1	—	—	—	3	2	1	6	
Cremona . . . . .	{ MF 70	29	26	13	6	8	5	157	46	58	261	8	1	3	1	—	—	—	13	4	12	29	
	{ F 24	14	10	8	3	4	3	66	23	27	116	4	—	2	—	—	—	—	6	1	4	11	
Mantova . . . . .	{ MF 59	21	14	13	11	8	4	131	39	62	232	8	4	3	1	1	1	1	19	4	7	30	
	{ F 24	10	6	6	4	1	2	53	20	29	102	3	3	2	—	—	—	—	8	2	1	11	
Milano . . . . .	{ MF 374	109	90	70	42	34	33	752	200	338	1.290	35	5	6	4	2	3	5	60	13	35	108	
	{ F 151	47	37	28	18	18	18	317	87	162	566	13	3	2	1	1	1	1	21	4	16	41	
Pavia . . . . .	{ MF 59	20	22	8	4	4	5	122	25	40	187	9	2	—	1	—	—	—	12	3	3	18	
	{ F 14	8	12	2	1	—	2	39	11	18	68	2	—	—	1	—	—	—	3	1	—	4	
Sondrio . . . . .	{ MF 50	9	9	4	5	7	2	86	15	26	127	3	1	—	—	—	1	2	7	1	4	12	
	{ F 22	4	4	2	2	2	1	37	5	10	52	2	—	—	—	—	1	1	4	—	—	4	
Varese . . . . .	{ MF 68	14	20	8	9	5	6	130	35	57	222	2	1	1	—	—	—	1	5	—	4	9	
	{ F 25	5	6	3	3	1	1	44	18	19	81	2	—	—	—	—	—	—	2	—	2	4	
LOMBARDIA . . . . .	{ MF 1.138	356	302	213	137	130	104	2.380	620	1.051	4.051	76	23	18	11	6	7	13	154	41	96	291	
	{ F 463	155	122	90	60	47	46	983	253	464	1.700	31	9	9	5	1	3	4	62	18	37	117	
Bolzano . . . . .	{ MF 142	19	10	11	5	6	7	200	26	34	260	17	2	1	1	—	—	1	22	3	3	28	
	{ F 84	3	3	7	3	3	2	85	12	19	116	6	1	—	1	—	—	—	8	1	—	9	
Trento . . . . .	{ MF 100	26	19	8	10	11	6	180	30	50	260	12	1	2	—	—	1	—	16	1	3	20	
	{ F 39	18	8	2	3	7	2	79	12	25	116	5	1	—	—	—	1	—	7	1	2	10	
VENEZIA TRID. . . . .	{ MF 242	45	29	19	15	17	13	380	56	84	520	29	3	3	1	—	1	1	38	4	6	48	
	{ F 103	21	11	9	6	10	4	164	24	44	232	11	2	—	1	—	1	—	15	2	2	19	
Belluno . . . . .	{ MF 48	11	14	4	6	2	5	90	27	30	147	3	1	1	—	—	—	—	5	2	3	10	
	{ F 16	5	7	3	1	—	3	35	9	13	57	1	—	1	—	—	—	—	2	—	—	2	
Padova . . . . .	{ MF 144	41	43	27	20	22	25	322	113	102	537	11	2	3	3	1	2	3	25	4	9	38	
	{ F 59	17	22	13	12	12	11	146	58	44	248	6	—	1	2	1	—	1	11	2	2	15	

(a) Fino a 30 giorni. — (b) Compresi i morti nel primo mese di vita, per i quali non venne indicata la filiazione e che dalle notizie contenute nelle schede poteva presumersi fossero legittimi (1316 in complesso). — (c) Compresi i morti nel primo mese di vita per i quali fu dichiarata ignota la filiazione (851 in complesso).

Segue Tav. 69. — Morti nel primo mese di vita, secondo l'età alla morte, il sesso e la filiazione. — Italia, Regioni e Provincie.

Segue Anno 1942

PROVINCIE E REGIONI		E T A A L L A M O R T E																					
		Giorni						Settimane			To- TALE	Giorni						Settimane			To- TALE		
		0	1	2	3	4	5	6	1 <sup>a</sup>	2 <sup>a</sup>		3 <sup>a</sup> e 4 <sup>a</sup> (a)	0	1	2	3	4	5	6	1 <sup>a</sup>		2 <sup>a</sup>	3 <sup>a</sup> e 4 <sup>a</sup> (a)
		Legittimi (b)											Illegittimi (c)										
1	2	3	4	5	6	7	8	9	10	11	12	13	14	15	16	17	18	19	20	21	22	23	
Rovigo . . . . .	{ MF	43	16	31	24	14	12	5	145	68	58	271	3	6	1	1	2	2	—	15	5	11	31
	{ F	17	6	17	10	7	3	2	62	30	23	115	2	3	1	1	—	1	—	8	1	5	14
Treviso . . . . .	{ MF	155	36	21	10	10	5	9	246	60	89	395	4	2	3	—	1	—	—	10	4	8	22
	{ F	85	18	11	5	5	2	6	132	33	36	201	3	1	1	—	—	—	—	5	1	1	7
Udine . . . . .	{ MF	162	39	34	20	13	17	12	297	54	106	457	8	—	—	3	—	1	2	14	3	9	26
	{ F	77	19	12	11	3	5	4	131	26	42	199	4	—	—	1	—	—	—	5	3	4	12
Venezia . . . . .	{ MF	167	38	36	24	16	13	13	307	102	95	504	13	4	2	4	—	2	—	25	4	6	35
	{ F	81	19	11	11	9	4	8	143	44	45	232	8	1	1	3	—	1	—	14	1	3	18
Verona . . . . .	{ MF	137	33	41	15	14	14	11	265	59	69	393	6	1	1	3	—	1	—	12	2	8	22
	{ F	56	14	19	4	3	5	6	107	33	32	172	5	—	—	1	—	1	—	7	1	5	13
Vicenza . . . . .	{ MF	135	35	37	9	10	17	20	263	98	79	440	4	—	1	1	—	1	1	8	8	10	26
	{ F	51	11	9	4	8	7	6	96	53	32	181	1	—	—	—	—	—	—	1	3	3	7
VENETO . . . . .	{ MF	991	249	257	133	103	102	100	1.935	581	628	3.144	52	16	12	15	4	9	6	114	32	64	210
	{ F	442	109	108	61	48	38	46	852	286	267	1.405	30	5	5	8	1	3	1	53	12	23	88
Carnaro (Fiume) . . . . .	{ MF	27	12	7	3	2	2	—	53	8	21	82	4	—	—	—	1	—	—	5	8	3	16
	{ F	14	6	3	3	—	1	—	27	5	9	41	2	—	—	—	1	—	—	3	3	3	9
Gorizia . . . . .	{ MF	22	7	9	3	4	—	—	45	19	24	88	2	1	2	2	1	2	—	10	2	2	14
	{ F	10	3	4	2	2	—	—	21	13	15	49	—	—	2	2	—	—	—	4	2	—	6
Istria (Pola) . . . . .	{ MF	76	16	26	17	13	13	8	169	51	58	278	4	1	1	3	1	—	1	11	2	7	20
	{ F	29	6	11	8	7	7	3	71	15	29	115	2	—	—	1	—	—	—	3	1	4	8
Trieste . . . . .	{ MF	43	11	17	7	5	1	5	89	25	34	148	7	4	2	1	—	1	1	16	2	2	20
	{ F	11	2	7	2	1	—	1	24	11	17	52	2	1	1	1	—	1	1	5	2	—	7
Zara . . . . .	{ MF	7	5	—	4	—	6	2	24	3	4	31	—	1	—	—	1	—	—	2	—	1	3
	{ F	2	2	—	3	—	4	1	12	2	3	17	—	—	—	—	—	—	—	—	—	1	1
VENEZIA G. E ZARA . . . . .	{ MF	175	51	59	34	24	22	15	380	106	141	627	17	7	5	6	4	3	2	44	14	15	73
	{ F	66	19	25	18	10	12	5	155	46	73	274	6	1	2	4	1	1	1	15	8	8	31
Bologna . . . . .	{ MF	114	40	32	13	12	10	9	230	43	72	345	4	2	3	1	—	2	4	16	7	7	30
	{ F	40	17	15	5	7	6	2	92	19	29	140	3	—	—	—	—	1	3	7	3	2	12
Ferrara . . . . .	{ MF	40	32	18	11	3	6	6	116	30	38	184	6	2	1	3	3	2	2	19	7	7	33
	{ F	16	8	6	4	2	3	3	42	12	15	69	3	—	—	—	2	2	1	8	5	2	15
Forlì . . . . .	{ MF	83	31	33	19	17	18	9	210	63	87	360	2	1	—	3	—	—	—	6	1	—	7
	{ F	44	15	16	7	5	8	3	98	31	38	167	—	1	—	1	—	—	—	2	—	—	2
Modena . . . . .	{ MF	100	31	40	20	15	19	12	237	72	73	382	9	2	5	1	—	1	—	18	3	8	29
	{ F	35	15	14	8	4	5	4	85	37	38	160	2	1	3	—	—	—	—	6	2	5	13
Parma . . . . .	{ MF	60	25	20	9	5	3	5	127	25	33	185	4	2	1	1	—	1	—	9	6	5	20
	{ F	20	12	8	4	4	2	4	54	10	15	79	1	1	1	—	—	—	—	3	1	3	7
Piacenza . . . . .	{ MF	57	17	9	6	6	5	4	104	13	32	149	2	1	2	—	—	—	—	5	4	1	10
	{ F	27	9	3	3	5	2	3	52	9	10	71	—	—	1	—	—	—	—	1	3	—	4
Ravenna . . . . .	{ MF	25	12	6	7	4	4	2	60	14	18	92	3	1	—	—	—	1	—	5	1	—	6
	{ F	13	9	1	5	2	4	2	36	4	6	46	2	—	—	—	—	1	—	3	1	—	4
Règgio Emilia . . . . .	{ MF	79	30	23	16	12	8	8	181	52	62	295	5	—	—	2	2	—	—	9	1	2	12
	{ F	27	9	9	5	6	4	3	63	21	35	119	3	—	—	2	—	—	—	5	—	—	5
EMILIA . . . . .	{ MF	558	218	186	101	74	73	55	1.265	312	415	1.992	35	11	12	11	5	7	6	87	30	30	147
	{ F	222	94	72	41	35	34	24	522	143	186	851	14	3	5	3	2	4	4	35	15	12	62
Apuania (1) . . . . .	{ MF	21	7	8	11	4	4	5	60	23	32	115	1	—	1	—	—	—	1	3	1	2	6
	{ F	9	3	—	1	—	2	5	20	10	11	41	1	—	1	—	—	—	—	2	1	1	4
Arezzo . . . . .	{ MF	77	21	22	9	5	10	5	149	33	38	220	1	1	—	1	—	—	—	3	2	1	6
	{ F	25	10	8	3	2	3	3	54	9	15	78	—	1	—	—	—	—	—	2	1	—	3
Firenze . . . . .	{ MF	108	43	31	32	17	16	12	259	74	97	430	6	2	—	1	—	1	2	12	9	14	35
	{ F	56	22	15	18	7	8	9	135	34	39	208	3	2	—	1	—	1	1	7	5	6	18
Grosseto . . . . .	{ MF	27	13	6	2	5	8	2	63	12	31	106	—	1	—	—	—	—	—	1	—	2	3
	{ F	8	4	3	—	3	6	1	25	6	7	38	—	—	—	—	—	—	—	—	—	1	1
Livorno . . . . .	{ MF	30	15	11	6	5	2	4	73	22	29	124	1	—	—	—	—	1	—	2	—	1	3
	{ F	17	8	3	4	3	—	1	36	10	15	61	—	—	—	—	—	1	—	1	—	1	2
Lucca . . . . .	{ MF	63	20	18	9	7	6	8	131	33	35	199	2	2	2	2	1	2	—	11	—	5	16
	{ F	28	8	9	4	3	1	2	55	13	18	86	—	—	1	1	1	—	—	3	—	—	3
Pisa . . . . .	{ MF	37	25	16	6	6	9	2	101	29	36	166	1	—	1	1	—	1	—	4	—	1	5
	{ F	12	9	8	3	4	4	1	41	8	14	63	1	—	1	—	—	1	—	3	—	1	4

(a), (b) e (c) Cfr. le corrispondenti note a pag. 168, (1) Cfr. la nota (3) a pag. 6.

Segue TAV. 69. — Morti nel primo mese di vita, secondo l'età alla morte, il sesso e la filiazione. — Italia, Regioni e Provincie.

Segue Anno 1942

PROVINCIE E REGIONI	ETÀ ALLA MORTE																						
	Giorni							Settimane			To- TALE	Giorni						Settimane			To- TALE		
	0	1	2	3	4	5	6	1 <sup>a</sup>	2 <sup>a</sup>	3 <sup>a</sup> e4 <sup>a</sup> (a)		0	1	2	3	4	5	6	1 <sup>a</sup>	2 <sup>a</sup>		3 <sup>a</sup> e4 <sup>a</sup> (a)	
	Legittimi (b)											Illegittimi (c)											
1	2	3	4	5	6	7	8	9	10	11	12	13	14	15	16	17	18	19	20	21	22	23	
Pistoia . . . . .	MF	41	3	8	3	4	11	4	74	21	27	122	2	—	1	—	—	—	—	3	1	—	6
	F	19	1	3	1	4	6	2	36	7	10	53	2	—	1	—	—	—	—	3	—	2	5
Siena . . . . .	MF	50	11	6	10	6	4	8	95	22	23	140	2	1	—	1	—	—	4	1	3	8	
	F	15	2	2	5	2	—	2	28	15	14	57	—	1	—	—	—	—	1	1	1	1	3
TOSCANA . . . . .	MF	454	158	126	88	59	70	50	1.005	269	348	1.622	16	7	5	6	1	5	3	43	14	31	88
	F	189	67	51	39	28	30	26	430	112	143	685	7	4	4	3	1	2	1	22	8	13	43
Ancona . . . . .	MF	89	25	26	11	4	6	8	169	23	41	233	3	1	2	1	—	1	2	10	—	8	18
	F	30	8	11	1	2	3	4	59	10	18	87	1	1	1	—	—	1	2	6	—	4	10
Ascoli Piceno . . . . .	MF	51	21	22	9	8	6	5	122	34	39	195	3	1	1	2	—	—	7	1	2	10	
	F	19	14	9	5	5	3	2	57	11	19	87	—	—	—	1	—	—	1	—	1	2	2
Macerata . . . . .	MF	68	18	11	7	6	1	4	115	22	32	169	1	—	1	—	—	1	3	—	1	4	
	F	27	8	4	1	3	—	2	45	11	12	68	1	—	1	—	—	—	2	—	1	3	
Pesaro e Urbino . . . . .	MF	66	23	27	20	17	13	22	188	41	53	282	3	—	—	—	—	—	3	3	4	10	
	F	31	9	13	9	7	6	8	85	22	24	129	2	—	—	—	—	—	2	1	2	5	
MARCHE . . . . .	MF	274	87	86	47	35	26	39	594	120	165	879	10	2	4	3	—	2	2	23	4	15	42
	F	107	39	37	16	17	12	16	244	54	73	371	4	1	2	1	—	1	2	11	1	8	20
Perugia . . . . .	MF	98	33	36	27	16	15	11	236	70	67	373	3	—	1	3	2	—	1	10	2	4	16
	F	38	14	15	12	5	9	7	100	37	31	168	1	—	1	2	2	—	6	1	2	9	
Terni . . . . .	MF	43	11	17	11	3	3	3	91	25	36	152	1	—	—	—	—	—	2	3	3	5	11
	F	17	5	5	2	2	—	2	33	12	17	62	—	—	—	—	—	—	1	1	1	4	6
UMBRIA . . . . .	MF	141	44	53	38	19	18	14	327	95	103	525	4	—	1	3	2	—	3	13	5	9	27
	F	55	19	20	14	7	9	9	133	49	48	230	1	—	1	2	2	—	1	7	2	6	15
Frosinone . . . . .	MF	83	39	42	26	29	17	24	260	76	83	419	5	—	—	—	—	—	5	2	6	13	
	F	46	14	21	9	12	8	12	122	38	37	197	1	—	—	—	—	—	1	1	1	3	
Littoria (I) . . . . .	MF	44	12	18	12	8	6	9	109	38	50	197	3	—	—	—	1	—	4	—	5	9	
	F	16	6	9	6	4	1	3	45	13	24	82	—	—	—	—	—	—	—	—	2	2	
Rieti . . . . .	MF	28	17	13	10	6	3	1	78	18	26	122	—	—	—	—	—	—	—	1	2	3	
	F	16	7	6	7	3	1	1	41	15	9	65	—	—	—	—	—	—	—	—	1	1	1
Roma . . . . .	MF	277	128	94	66	46	44	37	692	180	261	1.133	23	11	8	7	1	4	2	56	23	58	137
	F	105	55	43	30	20	18	14	285	74	112	471	9	5	5	5	1	2	2	29	9	26	64
Viterbo . . . . .	MF	38	12	15	8	4	6	5	88	25	41	154	—	—	—	1	1	—	2	—	—	2	
	F	15	5	5	5	1	3	4	38	9	18	65	—	—	—	1	—	—	1	—	—	—	1
LAZIO . . . . .	MF	470	208	182	122	93	76	76	1227	337	461	2.025	31	11	8	8	3	4	2	67	26	71	164
	F	198	87	84	57	40	31	34	531	149	200	880	10	5	5	6	1	2	2	31	10	30	71
Campobasso . . . . .	MF	58	36	46	36	20	26	16	238	69	83	390	—	—	—	—	—	—	4	4	4	4	12
	F	28	19	22	14	10	13	10	116	34	37	187	—	—	—	—	—	—	3	3	4	1	8
Chieti . . . . .	MF	61	35	30	28	23	10	16	203	77	87	367	2	3	2	1	1	—	1	10	1	6	17
	F	33	16	17	12	10	4	5	97	33	36	168	1	1	1	1	—	—	1	5	1	2	8
L'Aquila . . . . .	MF	61	21	20	13	14	14	8	151	47	81	279	2	—	2	—	—	—	4	1	3	8	
	F	32	12	14	9	8	5	5	85	21	31	137	—	—	1	—	—	—	1	1	1	3	
Pescara . . . . .	MF	44	24	24	19	8	10	8	137	43	40	220	3	—	—	—	—	—	1	4	5	4	13
	F	19	6	11	15	3	3	6	63	13	15	91	—	—	—	—	—	—	1	1	—	2	3
Teramo . . . . .	MF	46	21	21	22	7	8	6	131	40	31	202	—	5	1	1	1	—	9	3	5	17	
	F	20	8	10	10	5	4	3	60	22	13	95	2	1	—	—	—	—	4	3	1	8	
ABRUZZI E MOLISE . . . . .	MF	270	137	141	118	72	68	54	860	276	322	1.458	7	8	5	2	2	1	6	31	14	22	67
	F	132	61	74	60	36	29	29	421	123	132	676	1	3	3	1	—	1	5	14	9	7	30
Avellino . . . . .	MF	56	47	45	26	28	23	27	252	117	151	520	1	1	2	3	—	1	2	10	11	9	30
	F	23	24	22	14	12	12	10	117	57	58	232	1	1	1	1	—	—	1	5	3	2	10
Benevento . . . . .	MF	46	31	30	15	12	12	7	153	56	112	321	—	—	—	2	—	—	2	4	4	10	
	F	25	17	17	9	8	6	2	82	24	47	153	—	—	—	—	—	—	—	2	2	1	3
Napoli . . . . .	MF	388	229	220	156	106	102	100	1.301	571	690	2.562	12	9	13	8	6	4	5	57	28	50	135
	F	158	96	92	81	45	49	36	557	265	329	1.151	8	4	4	3	3	3	3	28	16	29	73
Salerno . . . . .	MF	127	84	58	44	36	32	44	425	171	208	804	4	1	2	3	2	—	1	13	10	12	35
	F	55	47	24	21	16	12	20	195	81	106	382	2	1	—	2	1	—	6	2	5	13	
CAMPANIA . . . . .	MF	617	391	353	241	182	169	178	2.131	915	1.161	4.207	17	11	17	16	8	5	8	82	53	75	210
	F	259	184	155	125	81	79	68	951	427	540	1.918	11	6	5	6	4	3	4	39	23	37	99
Bari . . . . .	MF	238	134	143	79	71	61	66	792	271	432	1.495	3	6	3	1	2	—	1	16	11	11	38
	F	98	59	52	30	37	28	35	337	141	189	667	2	3	1	—	2	—	—	8	6	7	21

(a), (b) e (c) Cfr. le corrispondenti note a pag 168. (1) Cfr. la nota 3 a pag. 7.

Segue Tav. 69. — Morti nel primo mese di vita, secondo l'età alla morte, il sesso e la filiazione. — Italia, Regioni e Provincie.

Segue Anno 1942

PROVINCIE E REGIONI	ETÀ ALLA MORTE																						
	Giorni							Settimane			To- TALE	Giorni							Settimane			To- TALE	
	0	1	2	3	4	5	6	1 <sup>a</sup>	2 <sup>a</sup>	3 <sup>a</sup> e 4 <sup>a</sup> (a)		0	1	2	3	4	5	6	1 <sup>a</sup>	2 <sup>a</sup>	3 <sup>a</sup> e 4 <sup>a</sup> (a)		
	Legittimi (b)												Illegittimi (c)										
1	2	3	4	5	6	7	8	9	10	11	12	13	14	15	16	17	18	19	20	21	22	23	
Brindisi . . . . .	{ MF 51	36	18	18	8	15	6	152	48	104	304	2	1	1	—	—	1	—	5	6	5	16	
	{ F 21	17	7	11	4	7	2	69	22	62	153	1	—	—	—	—	—	—	1	3	3	7	
Foggia . . . . .	{ MF 75	79	79	43	46	12	28	362	140	243	745	2	1	2	2	2	1	2	12	2	5	19	
	{ F 25	31	36	15	24	9	13	153	61	109	323	1	—	—	2	2	1	1	7	—	2	9	
Ionio (Taranto) . . . . .	{ MF 45	37	27	16	17	11	13	166	69	142	377	3	2	1	1	—	—	1	8	4	5	17	
	{ F 21	21	10	5	7	6	3	73	28	63	164	—	1	—	—	—	—	—	1	4	2	7	
Lecce . . . . .	{ MF 116	61	64	38	31	24	21	355	105	194	654	1	5	1	1	—	—	—	8	3	6	17	
	{ F 48	26	29	16	14	13	7	153	42	77	272	1	3	—	—	—	—	—	4	2	2	8	
PUGLIE . . . . .	{ MF 525	347	331	194	173	123	134	1.827	533	1.115	3.575	11	15	8	5	4	2	4	49	26	32	107	
	{ F 213	154	134	77	86	53	58	785	294	500	1.579	5	7	1	2	4	1	1	21	15	16	52	
Matera . . . . .	{ MF 40	17	27	18	7	12	9	130	61	76	267	—	—	1	—	1	1	—	3	3	1	7	
	{ F 16	6	12	12	4	5	2	57	25	31	113	—	—	1	—	—	—	—	1	2	1	4	
Potenza . . . . .	{ MF 51	46	35	28	23	22	16	221	126	152	499	2	1	3	1	—	2	1	10	6	5	25	
	{ F 25	21	18	16	7	11	8	106	68	59	233	1	—	2	1	—	1	—	5	3	3	11	
LUCANIA . . . . .	{ MF 91	63	62	46	30	34	25	351	187	228	766	2	1	4	1	1	3	1	13	9	10	32	
	{ F 41	27	30	28	11	16	10	163	93	90	346	1	—	3	1	—	1	—	6	5	4	15	
Catanzaro . . . . .	{ MF 146	66	59	59	41	39	27	437	175	222	834	6	3	7	—	4	3	2	25	17	30	72	
	{ F 55	23	33	40	25	24	7	207	86	93	392	4	1	2	—	3	1	2	13	7	12	32	
Cosenza . . . . .	{ MF 116	45	44	39	34	27	20	325	143	149	617	1	2	5	—	1	3	2	14	4	7	25	
	{ F 52	22	18	17	15	10	14	148	70	58	276	1	2	2	—	—	1	—	6	3	5	14	
Reggio di Calabria . . . . .	{ MF 121	53	49	44	24	28	21	340	119	162	628	7	2	5	4	1	1	1	21	5	10	36	
	{ F 52	28	14	27	12	12	9	155	56	84	295	3	—	2	2	—	1	—	8	3	5	16	
CALABRIE . . . . .	{ MF 333	164	152	142	99	94	68	1.102	437	540	2.079	14	7	17	4	6	7	5	60	26	47	133	
	{ F 159	74	65	84	52	46	30	510	212	241	963	8	3	6	2	3	3	2	27	13	22	62	
Agrigento . . . . .	{ MF 66	24	36	24	20	12	14	196	98	173	467	4	1	1	—	1	—	—	7	7	12	26	
	{ F 28	13	14	10	11	4	8	88	46	87	221	—	—	—	—	1	—	—	1	3	7	11	
Caltanissetta . . . . .	{ MF 51	25	30	16	9	14	12	157	60	136	353	2	—	1	—	—	1	1	5	3	5	13	
	{ F 17	11	14	13	6	7	6	74	35	61	170	2	—	1	—	—	—	—	3	1	1	5	
Catania . . . . .	{ MF 124	59	39	29	20	30	11	312	122	276	710	7	3	7	2	—	1	—	20	7	18	45	
	{ F 60	20	20	9	9	16	7	141	66	129	336	3	—	2	1	—	1	—	7	2	3	12	
Enna . . . . .	{ MF 58	24	21	15	10	7	6	141	62	97	300	—	—	—	—	—	1	—	1	2	7	10	
	{ F 17	6	6	6	6	2	4	47	28	47	122	—	—	—	—	—	1	—	1	—	1	2	
Messina . . . . .	{ MF 84	31	35	19	18	21	11	219	66	116	401	8	2	2	3	—	2	—	17	3	16	36	
	{ F 40	12	22	11	9	4	6	104	26	47	177	3	1	1	1	—	1	—	7	1	10	18	
Palermo . . . . .	{ MF 224	79	47	36	24	25	18	453	154	268	875	4	3	2	1	1	—	1	12	6	33	51	
	{ F 91	27	15	21	9	19	13	186	57	124	367	3	—	1	1	—	—	—	5	3	18	26	
Ragusa . . . . .	{ MF 49	14	12	6	4	4	8	97	25	70	192	1	—	—	—	—	—	—	1	—	6	7	
	{ F 26	5	4	4	1	2	4	46	14	32	93	—	—	—	—	—	—	—	—	—	3	3	
Siracusa . . . . .	{ MF 74	27	19	16	8	5	9	158	37	84	279	3	—	—	1	—	—	—	4	3	1	8	
	{ F 36	12	9	5	3	3	5	73	16	38	137	2	—	—	1	—	—	—	3	2	1	6	
Trapani . . . . .	{ MF 67	32	31	17	8	10	11	176	64	93	333	2	2	1	1	—	—	1	7	5	4	16	
	{ F 27	15	19	4	4	6	7	79	31	42	152	1	2	—	1	—	—	—	1	5	1	8	
SICILIA . . . . .	{ MF 797	315	270	178	121	128	100	1.909	688	1.313	3.910	31	11	14	8	2	5	3	74	36	102	212	
	{ F 342	121	123	83	58	52	59	838	319	608	1.765	14	3	5	5	1	3	1	32	13	46	91	
Cagliari . . . . .	{ MF 126	69	44	29	18	22	23	331	95	164	590	2	3	3	1	1	—	—	10	4	10	24	
	{ F 64	28	14	8	5	7	5	131	37	73	241	1	1	1	1	1	—	—	6	3	6	14	
Nuoro . . . . .	{ MF 43	18	14	4	7	5	5	96	38	49	183	—	1	—	—	1	—	—	2	1	3	6	
	{ F 19	6	6	1	5	3	2	42	15	18	75	—	—	—	—	—	—	—	1	1	2	3	
Sassari . . . . .	{ MF 70	34	22	12	8	17	12	175	47	78	300	3	2	—	1	1	—	—	7	7	9	23	
	{ F 30	17	5	6	6	8	5	77	19	34	130	1	2	—	1	—	—	—	4	4	3	11	
SARDEGNA . . . . .	{ MF 239	121	80	45	33	44	40	602	180	291	1.073	5	6	3	2	3	—	—	19	12	22	53	
	{ F 113	51	25	15	16	18	12	250	71	125	446	2	3	1	1	2	—	—	9	8	11	28	
ITALIA . . . . .	{ MF 8.081	3.119	2.830	1.851	1.346	1.255	1.121	19.604	6.156	8.877	34.637	407	151	141	107	60	63	68	997	378	722	2.097	
	{ M 4.679	1.770	1.622	1.001	719	701	625	11.117	3.355	4.893	19.365	227	90	80	56	35	35	37	560	195	411	1.166	
	{ F 3.402	1.349	1.208	850	627	555	496	8.487	2.801	3.984	15.272	180	61	61	51	25	28	31	437	183	311	931	

(a), (b) e (c) Cfr. le corrispondenti note a pag. 168.

TAV. 70. — Morti in età di 15 anni ed oltre (a) secondo

A.

CLASSE	CATEGORIA	SOTTO CATEGORIA	PROFESSIONE O CONDIZIONE	GRUPPI					
				15-19 anni		20-24		25-29	
				MF	F	MF	F	MF	F
1	2	3	4	5	6	7	8	9	10
1	1	1 e 2	Agricoltori di ogni specie . . . . .	2.203	434	1.884	398	2.393	
2	1	0	Industriali, commercianti . . . . .	30	3	44	3	84	
3	1	0	Venditori di derrate alimentari, merci varie e non specificate . . . . .	32	1	36	—	67	
3	2	0	Esercenti . . . . .	8	5	16	12	15	
3	3	0	Commissionari, rappresentanti . . . . .	10	2	21	2	28	
4	1	0	Minatori, cavaatori, ecc. . . . .	26	—	23	—	46	
4	2	0	Falegnami, verniciatori, ecc. . . . .	133	4	147	4	211	
4	3	1	Addetti alla macellazione e conservazione delle carni . . . . .	11	1	9	1	8	
4	3	3	Addetti ai forni e pastifici . . . . .	52	4	56	3	75	
4	3	2 e 4	Addetti alla lavorazione del latte e alle industrie alimentari . . . . .	3	—	1	—	6	
4	4	1	Conciatori, pellai . . . . .	2	—	2	1	4	
4	4	2	Calzolari, guantai, ecc. . . . .	87	9	77	7	116	
4	5	1	Metallurgici . . . . .	4	—	3	—	11	
4	5	2	Meccanici, elettricisti, ecc. . . . .	462	8	362	12	478	
4	6	0	Argentieri, orefici, ecc. . . . .	12	3	17	1	5	
4	7	1	Asfaltisti, fornaciai, ecc. . . . .	14	4	7	2	12	
4	7	2	Ceramisti, vetrai ecc. . . . .	18	3	13	3	19	
4	8	1	Muratori, imbianchini, ecc. . . . .	102	—	113	2	177	
4	8	2	Manovali, braccianti, ecc. . . . .	385	—	300	—	375	
4	9	1	Addetti all'industria tessile . . . . .	138	109	112	99	139	1
4	9	2	Addetti a manifatture tessili . . . . .	18	17	23	19	28	
4	10	1	Addetti all'industria del vestiario . . . . .	186	127	227	148	226	1
4	10	2	Addetti all'arredamento . . . . .	1	—	3	—	14	
4	11	1	Industrie chimiche . . . . .	13	6	6	5	9	
4	11	2	Addetti ai laboratori e manifattura tabacchi . . . . .	14	14	14	14	20	
4	12	1	Addetti alle industrie poligrafiche . . . . .	19	1	18	1	28	
4	12	2	Addetti alle industrie della carta . . . . .	16	9	8	6	14	
4	13	0	Operai non specificati . . . . .	725	291	535	257	618	2
5	1	0	Cocchieri, carrettieri, ecc. . . . .	29	—	31	—	42	
5	2	0	Ferrovieri, tramvieri, conduttori di automobili addetti ai trasporti aerei . . . . .	27	—	58	—	124	
5	3	0	Marinai, barcaioi, pescatori, ecc. . . . .	37	—	64	—	51	
6	1	1-3-4	Addetti alla cura della persona . . . . .	6	3	15	10	24	
6	1	2	Addetti all'acconciatura della persona . . . . .	60	3	79	3	109	
6	2	0	Addetti ai servizi domestici . . . . .	112	93	152	123	150	1
6	3	0	Garzoni e camerieri addetti ai servizi pubblici . . . . .	235	29	123	11	107	
6	4	1	Facchini, spazzini, cantonieri . . . . .	18	3	13	2	28	
6	4	2	Venditori ambulanti, saltimbenchi, venturieri . . . . .	27	1	31	6	44	
7	1	0	Personale subalterno dello Stato e di altri Enti pubblici . . . . .	10	1	21	7	21	
8	1	0	Esercito, Marina, Aeronautica (esclusi gli Ufficiali) . . . . .	232	—	1.289	—	719	
8	2	0	Guardie di Finanza e Milizia (esclusi gli Ufficiali) . . . . .	9	—	13	—	38	
8	3	0	Altri Corpi armati dello Stato e Enti pubblici (esclusi gli Ufficiali) . . . . .	—	—	13	—	26	
9	1	1 e 2	Culto cattolico, altri culti . . . . .	20	11	74	56	138	1
9	2	1	Insegnanti . . . . .	29	22	72	40	87	
9	2	2	Professioni liberali . . . . .	3	—	25	2	57	
9	3	0	Arti sanitarie . . . . .	—	—	6	2	41	
9	4	0	Arti belle . . . . .	11	—	29	4	37	
10	1-2-3	0-1-2	Ufficiali di terra, di mare e d'aria . . . . .	3	—	37	—	68	
10	4	0	Impiegati pubblici e privati . . . . .	219	73	325	95	427	
10	5	0	Pensionati e veterani . . . . .	8	3	16	8	43	
11	1	0	Proprietari e benestanti . . . . .	17	4	24	11	47	
12	1	0	Studenti . . . . .	1.403	369	499	89	114	
12	2	0	Attendenti a casa . . . . .	3.505	3.505	3.335	3.335	4.311	4.3
12	3-4	0 a 5	Disoccupati, invalidi, ricoverati, mendicanti . . . . .	507	120	363	95	408	1
0	0	0	Ignota . . . . .	295	84	160	39	171	
			TOTALE . . . . .	11.546	5.379	10.944	4.938	12.658	6.0

(a) Esclusa l'età ignota.

professione o condizione, l'età e il sesso. — Italia.

1941

D I E T À

30-34		35-39		40-44		45-49		50-54		55-59	
MF	F	MF	F	MF	F	MF	F	MF	F	MF	F
11	12	13	14	15	16	17	18	19	20	21	22
2.475	547	2.662	546	2.789	591	2.971	661	3.905	809	5.857	1.086
150	3	221	11	280	13	397	19	547	37	663	42
97	9	134	18	183	22	268	37	284	43	359	58
25	7	24	7	47	14	63	12	83	15	109	22
52	2	78	2	102	—	138	—	171	—	192	1
81	1	103	2	91	1	83	—	99	1	83	—
225	2	212	6	278	5	264	5	319	5	360	3
10	—	10	—	11	—	16	—	22	1	18	—
80	4	79	5	80	3	112	1	123	7	158	7
5	—	8	—	10	—	8	—	18	1	22	—
4	—	2	—	9	—	5	2	10	—	5	—
149	8	181	7	186	6	171	5	262	6	302	4
16	—	18	—	25	—	23	1	24	—	27	—
441	8	451	8	482	6	527	6	545	2	571	3
15	2	10	1	16	1	26	1	29	—	39	1
12	1	21	1	16	—	20	1	41	—	36	—
15	3	19	—	13	—	15	—	27	1	21	—
303	—	323	—	354	—	441	—	489	1	577	1
493	—	483	3	495	—	485	2	568	2	649	2
106	72	131	84	90	37	99	60	115	62	98	41
21	19	12	9	16	15	13	8	17	10	22	4
188	100	136	76	140	78	142	69	194	78	202	67
11	—	7	—	8	1	9	—	24	1	22	—
13	5	15	2	15	—	8	2	21	3	11	—
12	12	9	8	10	9	3	3	12	11	6	6
28	—	21	—	30	—	35	—	36	1	39	2
21	5	13	3	17	6	20	5	27	3	24	3
621	147	637	106	641	92	703	106	671	54	750	40
68	—	97	—	96	—	112	—	151	—	198	—
169	—	203	—	287	—	298	—	318	—	256	—
58	—	58	—	46	—	76	—	99	—	96	—
24	14	21	8	20	8	38	14	32	8	35	9
68	4	49	1	56	1	56	2	75	2	92	2
142	97	148	83	186	96	212	106	234	109	299	156
93	4	103	1	104	1	118	1	147	5	154	1
46	1	95	6	131	4	157	8	227	8	264	17
73	4	81	4	104	8	107	4	150	6	155	16
38	9	41	5	59	8	103	9	95	10	104	9
240	—	194	—	99	—	74	—	54	—	27	—
53	—	38	—	35	—	33	—	10	—	6	—
29	—	41	—	46	—	56	—	67	—	54	—
108	87	89	77	92	77	85	76	143	82	269	108
57	36	82	69	88	62	101	63	100	53	110	58
52	2	72	2	98	1	113	1	134	2	182	1
35	6	43	8	36	7	58	16	83	24	105	20
42	5	40	3	55	3	55	4	67	1	104	2
17	—	15	—	32	—	71	—	60	—	35	—
415	79	451	79	581	58	610	48	709	50	761	33
41	9	62	22	173	28	383	73	629	157	1.026	221
74	26	96	25	122	34	173	53	325	104	526	144
21	6	14	8	—	—	—	—	—	—	—	—
4.652	4.652	4.547	4.547	5.076	5.076	5.979	5.979	7.699	7.699	9.982	9.982
461	127	476	127	584	157	556	171	728	225	1.029	314
144	44	143	40	158	36	158	28	213	54	209	53
<b>12.889</b>	<b>6.169</b>	<b>13.319</b>	<b>6.020</b>	<b>14.798</b>	<b>6.585</b>	<b>16.847</b>	<b>7.662</b>	<b>21.232</b>	<b>9.753</b>	<b>27.300</b>	<b>12.539</b>

Segue Tav. 70. — Morti in età di 15 anni e oltre (a) secoli

Segue A1

CLASSE	CATEGORIA	SOTTO CATEGORIA	PROFESSIONE O CONDIZIONE	GRUPPI							
				60-64 anni		65-69		70-74			
				M F	F	M F	F	M F	F		
1	2	3	4	5	6	7	8	9	10		
1	1	1 e 2	Agricoltori di ogni specie . . . . .	8.916	1.509	12.859	2.052	16.732	2.052		
2	1	0	Industriali, commercianti . . . . .	760	36	874	57	839			
3	1	0	Venditori di derrate alimentari, merci varie e non specificate . . . . .	424	57	521	87	460			
3	2	0	Esercenti . . . . .	154	23	176	34	166			
3	3	0	Commissionari, rappresentanti . . . . .	241	3	236	1	217			
4	1	0	Minatori, cavaatori, ecc. . . . .	67	1	92	1	75			
4	2	0	Falegnami, verniciatori, ecc. . . . .	464	5	531	2	534			
4	3	1	Addetti alla macellazione e conservazione delle carni . . . . .	16	—	26	—	10			
4	3	3	Addetti ai forni e pastifici . . . . .	203	14	197	9	248			
4	3	2 e 4	Addetti alla lavorazione del latte e alle industrie alimentari . . . . .	25	—	21	—	13			
4	4	1	Conciatori, pellai . . . . .	20	—	10	—	9			
4	4	2	Calzolai, guantai, ecc. . . . .	430	2	448	1	462			
4	5	1	Metallurgici . . . . .	20	—	22	—	12			
4	5	2	Meccanici, elettricisti, ecc. . . . .	567	—	490	2	390			
4	6	0	Argentieri, orefici, ecc. . . . .	41	—	50	—	42			
4	7	1	Asfaltisti, fornaciai, ecc. . . . .	35	1	40	1	29			
4	7	2	Ceramisti, vetrai, ecc. . . . .	26	2	34	—	20			
4	8	1	Muratori, imbianchini, ecc. . . . .	647	1	750	1	774			
4	8	2	Manovali, braccianti, ecc. . . . .	664	4	679	2	636			
4	9	1	Addetti all'industria tessile . . . . .	110	34	87	22	75			
4	9	2	Addetti a manifatture tessili . . . . .	23	7	15	3	14			
4	10	1	Addetti all'industria del vestiario . . . . .	243	81	269	74	257			
4	10	2	Addetti all'arredamento . . . . .	16	—	26	2	21			
4	11	1	Industrie chimiche . . . . .	16	—	10	1	7			
4	11	2	Addetti ai laboratori e manifattura tabacchi . . . . .	2	1	3	3	3			
4	12	1	Addetti alle industrie poligrafiche . . . . .	57	—	35	—	32			
4	12	2	Addetti alle industrie della carta . . . . .	24	2	25	5	21			
4	13	0	Operai non specificati . . . . .	756	27	631	25	598			
5	1	0	Cocchieri, carrettieri, ecc. . . . .	224	—	291	—	273			
5	2	0	Ferrovieri, tramvieri, conduttori di automobili addetti ai trasporti aerei . . . . .	145	—	97	—	57			
5	3	0	Marinai, barcaioi, pescatori, ecc. . . . .	114	—	177	—	181			
6	1	1-3-4	Addetti alla cura della persona . . . . .	35	11	32	7	20			
6	1	2	Addetti all'acconciatura della persona . . . . .	86	—	64	2	66			
6	2	0	Addetti ai servizi domestici . . . . .	329	156	382	215	328			
6	3	0	Garzoni e camerieri addetti ai servizi pubblici . . . . .	207	5	198	4	191			
6	4	1	Facchini, spazzini, cantonieri . . . . .	265	15	243	21	217			
6	4	2	Venditori ambulanti, saltimbanchi, venturieri . . . . .	190	14	191	20	203			
7	1	0	Personale subalterno dello Stato e di altri Enti pubblici . . . . .	89	9	105	10	94			
8	1	0	Esercito, Marina, Aeronautica (esclusi gli Ufficiali) . . . . .	16	—	5	—	2			
8	2	0	Guardie di Finanza e Milizia (esclusi gli Ufficiali) . . . . .	2	—	2	—	1			
8	3	0	Altri Corpi armati dello Stato e Enti pubblici (esclusi gli Ufficiali) . . . . .	32	—	30	—	9			
9	1	1 e 2	Culto cattolico, altri culti . . . . .	401	171	470	206	509			
9	2	1	Insegnanti . . . . .	124	61	116	51	85			
9	2	2	Professioni liberali . . . . .	198	3	215	1	208			
9	3	0	Arti sanitarie . . . . .	162	26	175	26	185			
9	4	0	Arti belle . . . . .	84	—	112	4	88			
10	1-2-3	0-1-2	Ufficiali di terra, di mare e d'aria . . . . .	26	—	28	—	22			
10	4	0	Impiegati pubblici e privati . . . . .	737	25	529	11	395			
10	5	0	Pensionati e veterani . . . . .	1.768	304	3.132	611	4.753	1.		
11	1	0	Proprietari e benestanti . . . . .	826	227	1.386	373	1.849			
12	1	0	Studenti . . . . .	—	—	—	—	—			
12	2	0	Attendenti a casa . . . . .	13.540	13.540	18.785	18.785	23.818	23.		
12	3-4	0 a 5	Disoccupati, invalidi, ricoverati, mendicanti . . . . .	1.522	423	2.736	842	4.912	1.		
0	0	0	Ignota . . . . .	287	62	350	95	469			
TOTALE . . . . .				<b>36.376</b>	<b>16.862</b>	<b>49.008</b>	<b>23.669</b>	<b>61.631</b>	<b>30.</b>		

(a) Esclusa l'età ignota.

la professione o condizione, l'età e il sesso. — Italia.

1941

D I E T A

75-79		80-84		85-89		90-ω		IN COMPLESSO		
MF	F	MF	F	MF	F	MF	F	M	F	MF
11	12	13	14	15	16	17	18	19	20	21
18.949	2.853	14.131	2.213	6.297	1.032	1.546	276	88.384	18.185	106.569
741	62	501	31	188	7	47	1	5.978	388	6.366
407	59	255	31	111	12	24	1	3.152	510	3.662
137	37	82	21	39	10	7	1	878	273	1.151
202	—	104	1	42	—	10	2	1.827	17	1.844
65	2	46	2	21	—	3	1	991	13	1.004
523	15	352	1	158	2	33	—	4.677	67	4.744
20	—	9	—	1	—	1	—	195	3	198
209	5	128	10	52	4	10	—	1.773	89	1.862
12	1	9	—	1	—	1	—	161	2	163
9	—	8	—	5	—	1	—	102	3	105
440	3	327	2	164	—	28	—	3.755	75	3.830
5	1	7	—	1	—	—	—	216	2	218
353	—	199	—	83	—	17	—	6.351	67	6.418
38	—	37	1	14	—	4	—	383	12	395
29	—	27	1	10	—	1	—	335	15	350
24	—	6	—	3	—	—	—	257	16	273
623	1	444	1	157	—	56	—	6.320	10	6.330
585	2	312	3	122	3	34	—	7.241	24	7.265
88	36	55	15	23	8	6	2	652	820	1.472
12	4	11	7	5	4	—	—	96	154	250
251	65	151	44	55	13	23	5	1.642	1.248	2.890
22	—	10	—	5	1	2	—	192	9	201
5	1	3	—	3	—	—	—	129	26	155
1	—	—	—	—	—	—	—	5	104	109
20	1	12	—	6	—	—	—	405	11	416
12	—	8	—	2	—	—	—	199	53	252
611	24	360	8	134	2	22	1	7.584	1.429	9.013
283	—	159	—	51	—	13	—	2.118	—	2.118
55	—	41	—	27	—	2	—	2.164	—	2.164
206	—	153	—	82	—	17	—	1.515	—	1.515
16	8	8	4	—	—	2	1	199	129	328
71	1	41	—	15	—	6	—	964	29	993
355	206	225	114	97	49	27	17	1.452	1.926	3.378
183	4	117	4	39	1	7	1	2.045	81	2.126
186	31	113	16	35	2	10	1	1.881	167	2.048
181	13	92	4	34	2	1	2	1.540	127	1.667
80	17	51	7	22	4	3	—	812	124	936
4	—	—	—	—	—	—	—	2.955	—	2.955
3	—	—	—	—	—	—	—	243	—	243
19	—	—	—	—	—	—	—	422	—	422
463	239	306	167	125	74	47	28	1.560	1.779	3.339
87	41	56	32	27	13	19	6	562	678	1.240
169	—	93	—	62	—	21	—	1.685	17	1.702
139	22	80	12	38	5	13	4	978	221	1.199
74	3	59	2	21	2	2	—	845	35	880
36	—	—	—	—	—	—	—	450	—	450
272	7	178	8	77	5	19	—	6.036	669	6.705
5.974	1.655	4.757	1.479	2.177	855	641	241	18.883	6.700	25.583
2.474	664	2.242	615	1.322	393	473	148	8.673	3.303	11.976
—	—	—	—	—	—	—	—	1.568	483	2.051
26.918	26.918	21.237	21.237	10.822	10.822	3.341	3.341	—	167.547	167.547
7.305	2.605	7.919	3.153	4.807	2.116	1.752	875	22.962	13.103	36.065
514	147	420	153	208	73	80	29	2.864	1.115	3.979
<b>70.460</b>	<b>35.753</b>	<b>55.941</b>	<b>29.399</b>	<b>27.790</b>	<b>15.514</b>	<b>8.375</b>	<b>4.984</b>	<b>229.256</b>	<b>221.858</b>	<b>451.114</b>

Segue Tav. 70. — Morti in età di 15 anni ed oltre (a) secondo l'Ann

CLASSE	CATEGORIA	SOTTO CATEGORIA	PROFESSIONE O CONDIZIONE	GRUPPI					
				15-19 anni		20-24		25-29	
				MF	F	MF	F	MF	F
1	2	3	4	5	6	7	8	9	10
1	1	1 e 2	Agricoltori di ogni specie . . . . .	2.299	444	2.417	433	2.472	511
2	1	0	Industriali, commercianti . . . . .	21	2	67	1	102	4
3	1	0	Venditori di derrate alimentari, merci varie e non specificate . . . . .	20	1	51	3	59	4
3	2	0	Esercenti . . . . .	8	4	15	12	16	8
3	3	0	Commissionari, rappresentanti . . . . .	5	1	19	5	31	4
4	1	0	Minatori, cavaatori, ecc. . . . .	19	—	31	2	55	—
4	2	0	Falegnami, verniciatori, ecc. . . . .	132	4	155	2	206	2
4	3	1	Addetti alla macellazione e conservazione delle carni . . . . .	6	2	12	—	13	1
4	3	3	Addetti ai forni e pastifici . . . . .	45	1	68	4	84	5
4	3	2 e 4	Addetti alla lavorazione del latte e alle industrie alimentari . . . . .	4	—	5	—	14	1
4	4	1	Conciatori, pellai . . . . .	4	3	4	1	3	—
4	4	2	Calzolai, guantai, ecc. . . . .	58	9	106	12	132	12
4	5	1	Metallurgici . . . . .	6	—	10	1	11	—
4	5	2	Meccanici, elettricisti, ecc. . . . .	588	21	574	19	453	12
4	6	0	Argentieri, orefici, ecc. . . . .	10	2	9	—	11	—
4	7	1	Asfaltisti, fornaciai, ecc. . . . .	14	5	11	1	10	—
4	7	2	Ceramisti, vetrai, ecc. . . . .	15	6	22	4	10	—
4	8	1	Muratori, imbianchini, ecc. . . . .	87	—	140	—	204	—
4	8	2	Manovali, braccianti, ecc. . . . .	373	1	344	3	398	—
4	9	1	Addetti all'industria tessile . . . . .	148	123	144	130	150	118
4	9	2	Addetti a manifatture tessili . . . . .	25	25	21	20	29	20
4	10	1	Addetti all'industria del vestiario . . . . .	202	139	326	213	262	170
4	10	2	Addetti all'arredamento . . . . .	5	—	1	—	7	—
4	11	1	Industrie chimiche . . . . .	11	5	9	3	9	—
4	11	2	Addetti ai laboratori e manifattura tabacchi . . . . .	7	7	11	11	10	10
4	12	1	Addetti alle industrie poligrafiche . . . . .	24	3	31	2	34	—
4	12	2	Addetti alle industrie della carta . . . . .	11	7	18	10	16	—
4	13	0	Operai non specificati . . . . .	949	380	790	329	720	250
5	1	0	Cocchieri, carrettieri, ecc. . . . .	25	—	28	—	29	—
5	2	0	Ferrovieri, tramvieri, conduttori di automobili, addetti ai trasporti aerei . . . . .	46	1	72	—	140	—
5	3	0	Marinai, barcaioi, pescatori, ecc. . . . .	32	—	76	—	65	—
6	1	1-3-4	Addetti alla cura della persona . . . . .	7	6	25	22	28	11
6	1	2	Addetti all'acconciatura della persona . . . . .	68	3	103	4	108	—
6	2	0	Addetti ai servizi domestici . . . . .	131	107	172	147	159	131
6	3	0	Garzoni e camerieri addetti ai servizi pubblici . . . . .	235	15	151	11	111	—
6	4	1	Facchini, spazzini, cantonieri . . . . .	13	2	26	3	27	—
6	4	2	Venditori ambulanti, saltimbanchi, venturieri . . . . .	25	3	37	6	33	—
7	1	0	Personale subalterno dello Stato e di altri Enti pubblici . . . . .	20	6	19	2	23	—
8	1	0	Esercito, Marina, Aeronautica (esclusi gli Ufficiali) . . . . .	203	—	1623	—	835	—
8	2	0	Guardie di Finanza e Milizia (esclusi gli Ufficiali) . . . . .	8	—	10	—	26	—
8	3	0	Altri Corpi armati dello Stato e Enti pubblici (esclusi gli Ufficiali) . . . . .	6	—	24	—	31	—
9	1	1 e 2	Culto cattolico, altri culti . . . . .	18	12	93	68	199	15
9	2	1	Insegnanti . . . . .	30	21	103	61	99	5
9	2	2	Professioni liberali . . . . .	7	—	36	3	52	—
9	3	0	Arti sanitarie . . . . .	—	—	7	3	26	—
9	4	0	Arti belle . . . . .	28	2	37	2	55	—
10	1-2-3	0-1-2	Ufficiali di terra, di mare e d'aria . . . . .	4	—	63	—	77	—
10	4	0	Impiegati pubblici e privati . . . . .	336	138	475	135	556	10
10	5	0	Pensionati e veterani . . . . .	6	1	13	4	36	—
11	1	0	Proprietari e benestanti . . . . .	21	6	26	6	59	1
12	1	0	Studenti . . . . .	1.730	480	690	116	174	3
12	2	0	Attendenti a casa . . . . .	3.849	3.849	3.955	3.955	4.374	4.37
12	3-4	0 a 5	Disoccupati, invalidi, ricoverati, mendicanti . . . . .	553	149	550	133	559	13
0	0	0	Ignota . . . . .	361	131	241	60	181	6
TOTALE . . . . .				<b>12.858</b>	<b>6.127</b>	<b>14.066</b>	<b>5.962</b>	<b>13.583</b>	<b>6.27</b>

(a) Esclusa l'età ignota.

professione o condizione, l'età e il sesso — Italia.

1942

D I E T À

30-34		35-39		40-44		45-49		50-54		55-59	
MF	F	MF	F	MF	F	MF	F	MF	F	MF	F
11	12	13	14	15	16	17	18	19	20	21	22
2.799	548	3048	547	3.259	589	3.314	694	4.155	805	6.044	1.041
159	7	207	17	308	16	440	25	561	39	656	42
128	11	137	15	181	11	251	34	318	43	388	62
24	10	21	3	38	6	59	7	83	17	110	23
44	3	71	1	122	4	140	2	169	—	188	3
75	1	109	1	115	—	92	1	134	1	124	—
275	3	275	2	292	3	351	4	412	3	441	5
15	1	21	1	19	—	19	—	21	—	27	—
92	1	85	1	97	1	126	4	136	7	179	9
9	—	14	—	13	1	10	1	16	—	20	1
5	—	8	1	12	—	6	—	8	—	12	—
167	7	199	9	190	11	191	4	288	5	328	3
10	—	19	—	22	—	24	—	25	—	42	—
525	14	507	12	580	4	559	6	636	3	592	1
15	—	23	1	22	—	23	3	29	—	40	1
14	2	21	1	24	—	20	—	32	—	34	—
26	4	18	2	24	6	23	—	31	2	33	2
329	1	372	—	371	1	490	1	531	1	636	—
469	1	608	1	630	1	662	1	720	2	760	1
154	108	115	71	109	60	115	63	130	71	123	40
28	23	12	10	19	12	11	8	16	9	19	9
235	133	160	101	155	85	231	111	214	93	228	83
11	1	6	—	12	—	14	—	17	—	25	1
17	2	16	1	19	4	19	2	14	—	9	—
13	13	9	9	6	5	7	4	7	6	5	4
34	2	32	1	35	1	47	—	43	3	52	—
20	8	16	7	23	3	21	3	20	3	27	6
835	186	879	158	931	111	911	102	915	72	909	58
67	—	120	—	107	—	126	—	161	—	216	—
184	—	229	—	346	—	376	—	347	1	269	—
63	—	67	—	82	1	81	—	123	—	141	—
25	15	30	15	41	14	34	11	46	18	58	18
104	6	74	4	79	2	61	3	73	1	98	—
168	107	148	73	223	117	215	109	268	140	342	180
105	7	119	3	126	3	159	1	183	5	188	4
63	3	96	2	184	6	265	9	256	9	324	22
57	1	82	2	131	6	112	3	182	18	177	15
38	7	59	8	62	5	95	11	116	17	118	13
483	—	215	—	165	—	94	—	69	—	36	—
39	—	53	—	58	—	32	—	16	—	7	—
43	—	59	—	65	—	60	—	61	—	53	—
170	138	110	93	106	81	115	97	168	119	254	128
60	35	101	73	105	78	115	72	134	76	129	63
65	3	64	2	121	1	131	3	151	4	179	2
40	11	30	6	60	10	56	19	69	19	109	19
60	5	49	2	70	7	65	4	71	3	94	5
57	—	28	—	44	—	83	—	68	—	68	—
543	86	558	78	687	75	748	71	836	62	894	47
58	6	57	22	183	36	388	78	597	143	1.071	256
76	28	99	30	129	37	192	58	300	84	525	146
50	13	22	5	—	—	—	—	—	—	—	—
5.061	5.061	4.974	4.974	5.335	5.335	6.213	6.213	8.031	8.031	10.344	10.344
731	204	735	203	847	201	846	240	1.058	283	1.266	383
171	56	174	53	168	45	175	61	199	65	203	71
<b>15.108</b>	<b>6.882</b>	<b>15.360</b>	<b>6.621</b>	<b>17.152</b>	<b>6.995</b>	<b>18.983</b>	<b>8.143</b>	<b>23.264</b>	<b>10.283</b>	<b>29.214</b>	<b>13.111</b>

Segue Tav. 70. — Morti in età di 15 anni e oltre (a) secondo  
Segr.e An

CLASSE	CATEGORIA	SOTTO CATEGORIA	PROFESSIONE O CONDIZIONE	GRUPPI					
				60-64 anni		65-69		70-74	
				MF	F	MF	F	MF	F
1	2	3	4	5	6	7	8	9	10
1	1	1 e 2	Agricoltori di ogni specie. . . . .	9.078	1.508	13.425	2.129	16.834	2.500
2	1	0	Industriali, commercianti. . . . .	758	35	899	57	886	10
3	1	0	Venditori di derrate alimentari, merci varie e non specificate. . . . .	422	61	448	58	458	10
3	2	0	Esercenti. . . . .	135	30	166	35	155	10
3	3	0	Commissionari, rappresentanti. . . . .	235	1	251	3	221	10
4	1	0	Minatori, cavoratori, ecc. . . . .	107	—	109	—	103	10
4	2	0	Falegnami, verniciatori, ecc. . . . .	492	3	628	4	637	10
4	3	1	Addetti alla macellazione e conservazione delle carni. . . . .	17	—	24	—	21	10
4	3	3	Addetti ai forni e pastifici. . . . .	216	12	259	12	264	10
4	3	2 e 4	Addetti alla lavorazione del latte e alle industrie alimentari. . . . .	26	—	28	1	27	10
4	4	1	Conciatori, pellai. . . . .	14	—	15	—	16	10
4	4	2	Calzolari, guantai, ecc. . . . .	438	2	513	2	512	10
4	5	1	Metallurgici. . . . .	29	—	26	1	24	10
4	5	2	Meccanici, elettricisti, ecc. . . . .	568	1	567	—	468	10
4	6	0	Argentieri, orefici, ecc. . . . .	41	2	53	—	50	10
4	7	1	Asfaltisti, fornaciai, ecc. . . . .	42	—	58	1	47	10
4	7	2	Ceramisti, vetrai, ecc. . . . .	37	—	36	—	32	10
4	8	1	Muratori, imbianchini, ecc. . . . .	708	—	879	2	906	10
4	8	2	Manovali, braccianti, ecc. . . . .	787	2	848	3	726	10
4	9	1	Addetti all'industria tessile. . . . .	110	34	103	24	107	10
4	9	2	Addetti a manifatture tessili. . . . .	18	5	17	7	17	10
4	10	1	Addetti all'industria del vestiario. . . . .	258	76	262	81	258	10
4	10	2	Addetti all'arredamento. . . . .	21	—	32	2	30	10
4	11	1	Industrie chimiche. . . . .	19	—	21	—	13	10
4	11	2	Addetti ai laboratori e manifattura tabacchi. . . . .	—	—	2	1	1	10
4	12	1	Addetti alle industrie poligrafiche. . . . .	35	2	54	—	42	10
4	12	2	Addetti alle industrie della carta. . . . .	21	2	27	2	21	10
4	13	0	Operai non specificati. . . . .	850	40	881	33	762	10
5	1	0	Cocchieri, carrierieri, ecc. . . . .	273	—	310	—	330	10
5	2	0	Ferrovieri, tramvieri, conduttori di automobili, addetti ai trasporti aerei. . . . .	182	—	121	1	66	10
5	3	0	Marinai, barcaioi, pescatori, ecc. . . . .	171	—	212	—	259	10
6	1	1-3-4	Addetti alla cura della persona. . . . .	36	8	26	10	22	10
6	1	2	Addetti all'acconciatura della persona. . . . .	86	3	86	1	87	10
6	2	0	Addetti ai servizi domestici. . . . .	363	179	374	200	394	10
6	3	0	Garzoni e camerieri addetti ai servizi pubblici. . . . .	233	5	212	2	203	10
6	4	1	Facchini, spazzini, cantonieri. . . . .	334	24	324	25	292	10
6	4	2	Venditori ambulanti, saltimbanchi, venturieri. . . . .	208	12	254	16	280	10
7	1	0	Personale subalterno dello Stato e di altri Enti pubblici. . . . .	135	17	121	24	108	10
8	1	0	Esercito, Marina, Aeronautica (esclusi gli Ufficiali). . . . .	14	—	10	—	3	10
8	2	0	Guardie di Finanza e Milizia (esclusi gli Ufficiali). . . . .	1	—	1	—	1	10
8	3	0	Altri Corpi armati dello Stato e Enti pubblici (esclusi gli Ufficiali). . . . .	48	—	20	—	22	10
9	1	1 e 2	Culto cattolico, altri culti. . . . .	420	174	506	228	543	10
9	2	1	Insegnanti. . . . .	119	54	154	52	102	10
9	2	2	Professioni liberali. . . . .	239	3	239	—	240	10
9	3	0	Arti sanitarie. . . . .	159	27	225	40	184	10
9	4	0	Arti belle. . . . .	116	1	127	3	108	10
10	1-2-3	0-1-3	Ufficiali di terra, di mare e d'aria. . . . .	60	—	71	—	50	10
10	4	0	Impiegati pubblici e privati. . . . .	798	33	686	30	440	10
10	5	0	Pensionati e veterani. . . . .	1.975	328	3.347	592	5.023	1
11	1	0	Proprietari e benestanti. . . . .	856	228	1.368	361	1.801	10
12	1	0	Studenti. . . . .	—	—	—	—	—	10
12	2	0	Attendenti a casa. . . . .	13.718	13.718	19.141	19.141	23.885	23
12	3-4	0 a 5	Disoccupati, invalidi, ricoverati, mendicanti. . . . .	1.897	548	3.059	880	5.003	1
0	0	0	Ignota. . . . .	220	69	259	86	323	10
TOTALE. . . . .				38.143	17.247	51.884	24.150	63.407	30

(a) Esclusa l'età ignota.

la professione o condizione, l'età e il sesso. — Italia.

1942

D I E T A

75-79		80-84		85-89		90-ω		IN COMPLESSO		
MF	F	MF	F	MF	F	MF	F	M	F	MF
11	12	13	14	15	16	17	18	19	20	21
19.295	2.787	13.878	2.046	6.065	916	1.602	261	92.138	17.846	109.984
823	43	514	27	218	9	62	—	6.293	388	6.681
443	65	289	47	106	12	21	4	3.217	503	3.720
141	36	54	10	40	8	8	2	830	243	1.073
170	3	131	2	36	—	10	—	1.808	35	1.843
91	2	62	4	24	—	7	—	1.244	13	1.257
612	5	409	4	157	1	41	2	5.458	57	5.515
20	1	12	2	4	—	1	—	244	8	252
211	18	141	7	43	4	15	—	1.960	101	2.061
20	1	11	1	6	—	—	—	216	7	223
19	—	10	—	5	—	1	—	137	5	142
498	2	342	2	140	1	36	1	4.052	86	4.138
18	—	5	1	3	—	—	—	271	3	274
402	—	234	—	91	—	19	—	7.270	93	7.363
54	—	30	1	6	—	1	—	407	10	417
40	—	28	—	15	—	3	—	403	10	413
16	—	9	—	5	—	2	—	312	27	339
836	—	498	—	186	—	41	—	7.203	11	7.214
663	5	432	5	167	—	42	—	8.603	26	8.629
89	30	64	20	32	12	9	3	769	933	1.702
28	9	9	3	3	1	2	2	102	172	274
290	78	180	56	63	17	29	4	1.829	1.524	3.353
26	3	12	2	5	—	—	—	213	11	224
10	—	6	—	—	—	—	—	172	20	192
2	2	—	—	—	—	—	—	8	72	80
22	1	22	—	6	—	1	—	495	19	514
11	1	7	—	4	—	1	—	203	61	264
715	22	443	27	179	5	34	—	9.905	1.798	11.703
315	1	162	—	68	—	17	—	2.353	1	2.354
56	1	69	—	24	—	2	—	2.525	4	2.529
226	1	178	—	85	—	29	—	1.887	3	1.890
22	5	14	5	8	5	1	1	247	176	423
73	—	50	2	18	—	5	—	1.137	36	1.173
400	227	258	145	112	69	24	15	1.590	2.161	3.751
197	3	118	6	58	1	6	—	2.328	76	2.404
231	35	135	15	44	6	7	1	2.390	201	2.591
187	18	129	11	35	2	7	1	1.786	150	1.936
105	12	60	6	16	3	6	2	949	152	1.101
10	—	—	—	—	—	—	—	3.760	—	3.760
1	—	—	—	—	—	—	—	253	—	253
16	—	—	—	—	—	—	—	508	—	508
547	302	352	184	142	79	34	26	1.653	2.124	3.777
88	43	81	36	35	16	13	6	694	774	1.468
187	1	143	—	66	—	28	1	1.921	27	1.948
160	29	101	18	66	9	14	4	1.059	247	1.306
112	2	75	1	37	1	8	—	1.064	48	1.112
47	—	—	—	—	—	—	—	720	—	720
383	28	239	19	102	9	26	4	7.355	952	8.307
6.320	1.562	5.158	1.580	2.320	803	680	289	20.485	6.747	27.232
2.416	630	2.306	645	1.295	387	516	185	8.673	3.312	11.985
—	—	—	—	—	—	—	—	2.021	645	2.666
27.134	27.134	21.313	21.313	10.764	10.764	3.461	3.461	—	171.552	171.552
7.679	2.612	7.600	2.905	4.591	1.996	1.673	845	25.321	13.326	38.647
369	142	270	108	138	72	47	25	2.261	1.238	3.499
<b>72.846</b>	<b>35.902</b>	<b>56.643</b>	<b>29.266</b>	<b>27.633</b>	<b>15.208</b>	<b>8.592</b>	<b>5.145</b>	<b>250.702</b>	<b>228.034</b>	<b>478.736</b>

TAV. 71. — Morti in età di 15 anni ed oltre (a) secondo l'Ann

CLASSE	CATEGORIA	SOTTO CATEGORIA	PROFESSIONE O CONDIZIONE	C L A S S I				
				fino a 2.000	2.001-5.000	5.001-10.000	10.001-20.000	20.001-50.000
				M A S C H I				
1	2	3	4	5	6	7	8	9
1	1	1 e 2	Agricoltori di ogni specie . . . . .	9.293	25.096	20.288	14.005	10.833
2	1	0	Industriali, commercianti . . . . .	222	742	776	718	892
3	1	0	Venditori di derrate alimentari, merci varie e non specificate . . . . .	132	438	533	393	402
3	2	0	Esercenti . . . . .	62	182	153	136	102
3	3	0	Commissionari, rappresentanti . . . . .	52	174	236	235	242
4	1	0	Minatori, cavatori, ecc. . . . .	89	137	173	178	152
4	2	0	Falegnami, verniciatori, ecc. . . . .	258	731	685	752	692
4	3	1	Addetti alla macellazione e conservazione delle carni . . . . .	5	19	35	27	32
4	3	3	Addetti ai forni e pastifici . . . . .	90	310	284	256	242
4	3	2 e 4	Addetti alla lavorazione del latte e alle industrie alimentari . . . . .	20	28	35	27	112
4	4	1	Conciatori, pellai . . . . .	2	12	11	23	12
4	4	2	Calzalai, guantai, ecc. . . . .	178	568	607	645	642
4	5	1	Metallurgici . . . . .	11	13	31	19	12
4	5	2	Meccanici, elettricisti, ecc. . . . .	260	731	774	767	842
4	6	0	Argentieri, orefici, ecc. . . . .	7	33	46	56	52
4	7	1	Asfaltisti, fornaciai, ecc. . . . .	14	56	78	55	42
4	7	2	Ceramisti, vetrai, ecc. . . . .	12	27	31	51	32
4	8	1	Muratori, imbianchini, ecc. . . . .	557	1.046	886	871	972
4	8	2	Manovali, braccianti, ecc. . . . .	204	641	826	1.088	1.292
4	9	1	Addetti all'industria tessile . . . . .	36	139	119	75	122
4	9	2	Addetti a manifatture tessili . . . . .	3	2	14	10	12
4	10	1	Addetti all'industria del vestiario . . . . .	87	316	319	233	212
4	10	2	Addetti all'arredamento . . . . .	5	11	17	13	22
4	11	1	Industrie chimiche . . . . .	9	16	25	15	12
4	11	2	Addetti ai laboratori e manifattura tabacchi . . . . .	—	1	1	—	—
4	12	1	Addetti alle industrie poligrafiche . . . . .	3	23	24	25	42
4	12	2	Addetti alle industrie della carta . . . . .	12	43	22	26	22
4	13	0	Operai non specificati . . . . .	168	446	612	822	922
5	1	0	Cocchieri, carrettieri, ecc. . . . .	61	254	332	356	362
5	2	0	Ferrovieri, tramvieri, conduttori di automobili, addetti ai trasporti aerei . . . . .	54	134	175	187	272
5	3	0	Marinai, barcajoli, pescatori, ecc. . . . .	49	122	272	263	282
6	1	1-3-4	Addetti alla cura della persona . . . . .	2	6	21	22	32
6	1	2	Addetti all'acconciatura della persona . . . . .	11	89	130	123	112
6	2	0	Addetti ai servizi domestici . . . . .	39	103	112	110	112
6	3	0	Garzoni e camerieri addetti ai servizi pubblici . . . . .	98	306	301	281	282
6	4	1	Facchini, spazzini, cantonieri. . . . .	59	182	215	266	362
6	4	2	Venditori ambulanti, saltimbanchi, venturieri. . . . .	30	120	145	184	222
7	1	0	Personale subalterno dello Stato e di altri Enti pubblici . . . . .	39	118	71	115	122
8	1	0	Esercito, Marina, Aeronautica (esclusi gli ufficiali) . . . . .	26	87	116	220	62
8	2	0	Guardie di Finanza e Milizia (esclusi gli Ufficiali) . . . . .	5	8	18	17	—
8	3	0	Altri Corpi armati dello Stato e Enti pubblici (esclusi gli Ufficiali) . . . . .	9	36	44	45	—
9	1	1 e 2	Culto cattolico, altri culti . . . . .	99	277	259	213	222
9	2	1	Insegnanti . . . . .	26	67	58	60	—
9	2	2	Professioni liberali. . . . .	42	120	133	153	222
9	3	0	Arti sanitarie . . . . .	38	139	120	97	122
9	4	0	Arti belle . . . . .	16	49	52	74	122
10	1-2-3	0-1-2	Ufficiali di terra, di mare e d'aria . . . . .	7	22	23	25	—
10	4	0	Impiegati pubblici e privati. . . . .	114	349	339	408	72
10	5	0	Pensionati e veterani. . . . .	694	2.336	2.247	2.121	2.82
11	1	0	Proprietari e benestanti. . . . .	570	1.815	1.818	1.333	1.32
12	1	0	Studenti . . . . .	33	133	152	191	32
12	2	0	Attendenti a casa . . . . .	—	—	—	—	—
12	3-4	0 a 5	Disoccupati, invalidi, ricoverati, mendicanti . . . . .	1.014	4.119	4.420	3.507	3.62
0	0	0	Ignota . . . . .	260	543	475	465	42
TOTALE . . . . .				15.186	43.515	39.692	32.357	32.02

(a) Esclusa l'età ignota. — (b) Cfr. la nota (\*) a pag. 30.

professione o condizione e il sesso. — Italia e Classi di Comuni.

1941

DI COMUNI CON ABITANTI: (b)

		F E M M I N E									IN COMPLESSO	
50.001-100.000	oltre 100.000	TOTALE	fino a 2.000	2.001-5.000	5.001-10.000	10.001-20.000	20.001-50.000	50.001-100.000	oltre 100.000	TOTALE	IN COMPLESSO	
10	11	12	13	14	15	16	17	18	19	20	21	
4.607	4.260	88.384	2.859	6.702	3.956	2.195	1.556	601	316	18.185	106.569	
580	2.048	5.978	26	79	68	63	63	33	56	388	6.366	
311	944	3.152	30	78	93	73	59	50	127	510	3.662	
55	186	878	21	68	63	43	45	7	26	273	1.151	
209	678	1.827	—	2	—	3	1	1	10	17	1.844	
79	183	991	2	5	1	1	3	—	1	13	1.004	
387	1.171	4.677	2	16	20	14	5	4	6	67	4.744	
16	59	195	—	—	1	2	—	—	—	3	198	
187	405	1.773	6	27	20	16	9	4	7	89	1.862	
18	15	161	—	—	—	1	—	—	1	2	163	
11	32	102	—	1	1	—	—	—	1	3	105	
273	836	3.755	5	4	5	6	23	9	23	75	3830	
34	92	216	—	—	1	—	1	—	—	2	218	
608	2.366	6.351	3	12	7	10	3	4	28	67	6.418	
28	159	383	—	2	—	2	—	4	4	12	395	
32	56	335	3	2	3	2	—	3	2	15	350	
20	78	257	—	1	3	7	—	1	4	16	273	
535	1.446	6.320	1	1	3	1	2	1	1	10	6.330	
877	2.313	7.241	—	1	2	6	8	2	5	24	7265	
102	55	652	74	197	201	96	131	80	41	820	1.472	
35	16	96	15	21	27	24	16	18	33	154	250	
112	362	1.642	54	160	162	160	175	133	404	1.248	2.890	
27	90	192	—	2	1	2	2	—	2	9	201	
5	47	129	2	5	8	1	2	—	8	26	155	
—	1	5	9	30	27	10	4	8	16	104	109	
38	246	405	—	—	1	—	—	2	8	11	416	
9	63	199	1	15	4	3	5	8	17	53	252	
973	3.640	7.584	53	120	153	191	203	155	554	1.429	9.013	
180	567	2.118	—	—	—	—	—	—	—	—	2.118	
282	1.058	2.164	—	—	—	—	—	—	—	—	2.164	
114	398	1.515	—	—	—	—	—	—	—	—	1.515	
30	81	199	3	8	11	12	17	18	60	129	328	
87	373	964	1	1	4	2	5	3	13	29	993	
149	769	1.452	71	228	230	231	291	173	702	1.926	3378	
188	587	2.045	5	12	18	12	17	9	8	81	2.126	
208	649	1.881	5	20	34	29	22	23	34	167	2.048	
238	572	1.540	11	6	17	16	22	18	37	127	1.667	
104	237	812	10	23	16	11	11	12	41	124	936	
430	1.475	2.955	—	—	—	—	—	—	—	—	2.955	
29	123	243	—	—	—	—	—	—	—	—	243	
49	169	422	—	—	—	—	—	—	—	—	422	
132	359	1.560	46	162	242	216	255	225	633	1.779	3.339	
65	197	562	31	83	83	67	92	110	212	678	1.240	
183	812	1.685	—	2	—	—	3	3	9	17	1.702	
115	337	978	19	46	41	22	34	17	42	221	1.199	
63	482	845	—	2	3	2	6	1	21	35	880	
66	242	450	—	—	—	—	—	—	—	—	450	
642	3.471	6.036	16	62	31	32	79	73	376	669	6.705	
2.110	6.533	18.883	260	1.020	980	920	921	868	1.731	6.700	25.583	
588	1.214	8.673	179	501	483	412	426	257	1.045	3.303	11.976	
189	568	1.568	13	36	41	61	95	59	178	483	2.051	
—	—	—	10.810	31.345	30.069	24.554	23.120	12.682	34.967	167.547	167.547	
1.823	4.444	22.962	756	3.208	2.835	1.951	1.562	793	1.998	13.103	36.065	
166	486	2.864	121	284	241	163	157	46	103	1.115	3.979	
<b>18.398</b>	<b>48.050</b>	<b>229.256</b>	<b>15.523</b>	<b>44.600</b>	<b>40.210</b>	<b>31.645</b>	<b>29.451</b>	<b>16.518</b>	<b>43.911</b>	<b>221.858</b>	<b>451.114</b>	

Segue Tav. 71. — Morti in età di 15 anni ed oltre secondo l'Ann

CLASSE	CATEGORIA	SOTTO CATEGORIA	PROFESSIONE O CONDIZIONE	C L A S S				
				fino a 2.000	2.001-5.000	5.001-10.000	10.001-20.000	20.001-50.000
				M A S C H				
1	2	3	4	5	6	7	8	9
1	1	1 e 2	Agricoltori di ogni specie . . . . .	9.447	25.176	20.645	14.991	11.92
2	1	0	Industriali, commercianti . . . . .	231	776	822	758	93
3	1	0	Venditori di derrate alimentari, merci varie e non specificate . . . . .	123	474	435	419	43
3	2	0	Esercenti . . . . .	41	155	140	142	11
3	3	0	Commissionari, rappresentanti . . . . .	49	217	203	228	24
4	1	0	Minatori, cavoratori, ecc. . . . .	71	175	221	237	17
4	2	0	Falegnami, verniciatori, ecc. . . . .	235	794	783	903	83
4	3	1	Addetti alla macellazione e conservazione delle carni . . . . .	14	41	43	39	2
4	3	3	Addetti ai forni e pastifici . . . . .	97	302	271	280	25
4	3	2 e 4	Addetti alla lavorazione del latte e alle industrie alimentari . . . . .	18	52	43	37	2
4	4	1	Conciatori, pellai . . . . .	1	9	20	27	3
4	4	2	Calzolai, guantai, ecc. . . . .	158	575	660	678	73
4	5	1	Metallurgici . . . . .	5	27	26	25	3
4	5	2	Meccanici, elettricisti, ecc. . . . .	245	801	861	892	1.02
4	6	0	Argentieri, orefici, ecc. . . . .	8	32	51	45	3
4	7	1	Asfaltisti, fornaciai, ecc. . . . .	13	70	85	59	7
4	7	2	Ceramisti, vetrai, ecc. . . . .	14	40	51	62	3
4	8	1	Muratori, imbianchini, ecc. . . . .	624	1.170	1.003	924	1.11
4	8	2	Manovali, braccianti, ecc. . . . .	203	734	943	1.246	1.53
4	9	1	Addetti all'industria tessile . . . . .	56	163	127	104	11
4	9	2	Addetti a manifatture tessili . . . . .	6	2	11	19	1
4	10	1	Addetti all'industria del vestiario . . . . .	93	329	286	264	20
4	10	2	Addetti all'arredamento . . . . .	5	11	19	19	1
4	11	1	Industrie chimiche . . . . .	8	34	21	23	1
4	11	2	Addetti ai laboratori e manifattura tabacchi . . . . .	—	1	1	—	—
4	12	1	Addetti alle industrie poligrafiche . . . . .	4	26	28	27	1
4	12	2	Addetti alle industrie della carta . . . . .	6	37	9	31	1
4	13	0	Operai non specificati . . . . .	195	569	825	1.084	1.22
5	1	0	Cocchieri, carrettieri, ecc. . . . .	85	251	346	384	4
5	2	0	Ferrovieri, tramvieri, conduttori di automobili, addetti ai trasporti aerei . . . . .	42	172	215	225	2
5	3	0	Marinai, barcaioi, pescatori, ecc. . . . .	49	145	286	342	4
6	1	1-3-4	Addetti alla cura della persona . . . . .	2	20	16	32	1
6	1	2	Addetti all'acconciatura della persona . . . . .	14	93	130	164	2
6	2	0	Addetti ai servizi domestici . . . . .	55	109	109	141	1
6	3	0	Garzoni e camerieri addetti ai servizi pubblici . . . . .	104	298	339	335	3
6	4	1	Facchini, spazzini, cantonieri . . . . .	54	238	304	312	3
6	4	2	Venditori ambulanti, saltimbanchi, venturieri . . . . .	31	134	154	244	3
7	1	0	Personale subalterno dello Stato e di altri Enti pubblici . . . . .	34	119	116	106	1
8	1	0	Esercito, Marina, Aeronautica (esclusi gli Ufficiali) . . . . .	27	103	157	270	8
8	2	0	Guardie di Finanza e Milizia (esclusi gli Ufficiali) . . . . .	5	17	17	23	1
8	3	0	Altri Corpi armati dello Stato e Enti pubblici (esclusi gli Ufficiali) . . . . .	21	44	46	51	1
9	1	1 e 2	Culto cattolico, altri culti . . . . .	106	286	249	267	2
9	2	1	Insegnanti . . . . .	24	76	72	85	1
9	2	2	Professioni liberali . . . . .	44	108	162	151	2
9	3	0	Arti sanitarie . . . . .	39	127	139	99	1
9	4	0	Arti belle . . . . .	20	54	85	83	1
10	1-2-3	0-1-2	Ufficiali di terra, di mare e d'aria . . . . .	19	43	50	56	1
10	4	0	Impiegati pubblici e privati . . . . .	136	381	467	544	3
10	5	0	Pensionati e veterani . . . . .	713	2.395	2.386	2.296	2.3
11	1	0	Proprietari e benestanti . . . . .	533	1.858	1.740	1.310	1.3
12	1	0	Studenti . . . . .	41	162	173	258	3
12	2	0	Attendenti a casa . . . . .	—	—	—	—	—
12	3-4	0-0-5	Disoccupati, invalidi, ricoverati, mendicanti . . . . .	1.012	3.934	4.461	3.740	4.5
0	0	0	Ignota . . . . .	75	165	163	189	3
TOTALE . . . . .				15.255	44.124	41.015	35.270	36.1

(a) Esclusa l'età ignota. — (b) Cfr. la nota (\*) a pag. 34.

professione o condizione e il sesso. — Italia e Classi di Comuni.

1942

DI COMUNI CON ABITANTI: (b)											IN COMPLESSO
50.001- 100.000	oltre 100.000	TOTALE	fino a 2.000	2.001- 5.000	5.001- 10.000	10.001- 20.000	20.001- 50.000	50.001- 100.000	oltre 100.000	TOTALE	
FEMMINE											
10	11	12	13	14	15	16	17	18	19	20	21
5.132	4.827	92.138	2.783	6.497	3.858	2.130	1.539	654	385	17.846	109.984
596	2.178	6.293	17	77	66	66	59	31	72	388	6.681
329	999	3.217	21	79	82	69	76	59	117	503	3.720
50	186	830	25	73	48	32	38	9	18	243	1.073
177	692	1.808	—	6	3	4	3	4	15	35	1.843
93	269	1.244	2	3	3	2	3	—	—	13	1.257
519	1.385	5.458	2	11	5	15	16	2	6	57	5.515
19	59	244	2	4	1	—	—	1	—	8	252
211	500	1.960	5	25	34	18	15	—	4	101	2.061
19	19	216	—	1	3	1	—	1	1	7	223
5	39	137	—	—	4	—	—	1	—	5	142
306	944	4.052	1	4	6	10	17	8	40	86	4.138
39	119	271	—	1	—	—	1	1	—	3	274
680	2.763	7.270	3	8	11	11	5	12	43	93	7.363
40	172	407	—	2	1	2	1	1	3	10	417
40	87	403	—	5	3	1	—	1	—	10	413
28	81	312	1	2	1	9	3	—	11	27	339
618	1.741	7.203	3	2	2	1	1	—	2	11	7.214
1.083	2.840	8.603	—	5	2	3	4	3	9	26	8.629
130	71	769	84	227	218	88	143	129	44	933	1.702
30	24	102	15	20	33	23	22	21	38	172	274
147	448	1.829	58	177	178	205	226	169	511	1.524	3.353
20	109	213	—	2	1	1	3	3	1	11	224
11	48	172	1	1	5	—	—	—	13	20	192
—	3	8	5	22	18	4	12	5	6	72	80
60	279	495	—	—	1	1	3	1	13	19	514
15	72	203	3	16	5	1	7	6	23	61	264
1.299	4.724	9.905	70	169	179	245	211	262	662	1.798	11.703
201	667	2.353	1	—	—	—	—	—	—	1	2.354
306	1.267	2.525	—	—	1	1	—	—	2	4	2.529
159	484	1.887	—	1	2	—	—	—	—	3	1.890
44	87	247	1	14	22	17	24	21	77	176	423
124	409	1.137	—	4	6	4	2	6	14	36	1.173
172	807	1.590	78	245	267	256	315	217	783	2.161	3.751
195	688	2.328	5	10	9	10	22	9	11	76	2.404
233	855	2.390	6	27	35	37	28	24	44	201	2.591
257	647	1.786	5	17	19	17	21	23	48	150	1.936
98	331	949	11	24	16	18	15	20	48	152	1.101
431	1.901	3.760	—	—	—	—	—	—	—	—	3.760
32	113	253	—	—	—	—	—	—	—	—	253
52	215	508	—	—	—	—	—	—	—	—	508
162	327	1.653	64	190	287	261	296	291	735	2.124	3.777
73	257	694	45	90	109	92	112	117	209	774	1.468
234	957	1.921	1	7	1	2	1	2	13	27	1.948
88	392	1.059	22	49	51	23	26	22	54	247	1.306
97	598	1.064	3	4	4	5	3	2	27	48	1.112
93	333	720	—	—	—	—	—	—	—	—	720
734	4.248	7.355	23	54	50	38	73	98	616	952	8.307
2.201	7.658	20.485	263	1.011	983	927	931	848	1.784	6.747	27.232
591	1.275	8.673	179	516	479	452	481	274	931	3.312	11.985
231	763	2.021	19	58	70	61	107	76	254	645	2.666
—	—	—	10.645	31.232	29.952	25.460	24.138	13.335	36.790	171.552	171.552
2.181	5.452	25.321	712	2.891	2.645	1.745	1.962	914	2.457	13.326	38.647
352	990	2.261	42	184	102	101	97	257	455	1.238	3.499
<b>21.037</b>	<b>57.389</b>	<b>250.702</b>	<b>15.226</b>	<b>44.067</b>	<b>39.881</b>	<b>32.469</b>	<b>31.062</b>	<b>17.940</b>	<b>47.389</b>	<b>228.034</b>	<b>478.736</b>

TAV. 72. — Morti secondo grandi gruppi di età. — Italia, Ripartizioni geografiche e Classi di Comuni.

RIPARTIZIONI GEOGRAFICHE — GRUPPI DI ETÀ	CLASSI DI COMUNI CON ABITANTI (*):															
	fino a 2.000		2.001-5.000		5.001-10.000		10.001-20.000		20.001-50.000		50.001-100.000		oltre 100.000		TOTALE	
	1941	1942	1941	1942	1941	1942	1941	1942	1941	1942	1941	1942	1941	1942	1941	1942
1	2	3	4	5	6	7	8	9	10	11	12	13	14	15	16	17
<b>ITALIA SETTENTRIONALE:</b>																
0 anni . . .	3.591	3.480	9.628	8.537	7.170	6.754	4.148	3.664	2.974	2.902	2.401	2.556	5.327	4.939	35.239	32.832
1-14 » . . .	1.345	1.454	3.901	3.938	3.130	3.185	2.068	2.044	1.567	1.592	1.390	1.460	2.835	2.851	16.236	16.524
15-64 » . . .	6.519	6.600	15.582	16.649	14.187	15.072	9.938	11.042	9.469	10.338	9.344	10.949	22.543	25.210	87.582	95.860
65-ω » . . .	13.749	13.354	31.499	30.565	24.936	24.313	13.831	14.290	11.099	10.949	9.966	10.100	22.839	24.068	127.919	127.639
Età ignota . . . . .	2	35	2	26	1	12	9	11	2	6	2	5	1	93	19	188
TOTALE . . .	<b>25.206</b>	<b>24.923</b>	<b>60.612</b>	<b>59.715</b>	<b>49.424</b>	<b>49.336</b>	<b>29.994</b>	<b>31.051</b>	<b>25.111</b>	<b>25.787</b>	<b>23.103</b>	<b>25.070</b>	<b>53.545</b>	<b>57.161</b>	<b>266.995</b>	<b>273.043</b>
<b>ITALIA CENTRALE:</b>																
0 anni . . .	539	467	1.864	1.843	1.988	1.899	2.241	2.128	1.693	1.693	838	915	3.014	3.191	12.177	12.136
1-14 » . . .	274	296	935	1.022	1.021	1.064	1.245	1.267	994	1.027	389	439	1.678	1.628	6.536	6.743
15-64 » . . .	711	725	2.989	3.104	3.761	4.030	4.630	5.096	5.062	6.265	3.273	3.948	9.567	11.045	29.993	34.213
65-ω » . . .	1.998	2.007	7.397	7.312	8.764	8.849	8.595	8.989	7.446	8.017	4.327	4.670	9.080	11.035	47.607	50.879
Età ignota . . . . .	1	5	—	9	—	7	—	3	—	3	—	1	2	3	3	31
TOTALE . . .	<b>3.523</b>	<b>3.500</b>	<b>13.185</b>	<b>13.290</b>	<b>15.534</b>	<b>15.849</b>	<b>16.711</b>	<b>17.483</b>	<b>15.195</b>	<b>17.005</b>	<b>8.827</b>	<b>9.973</b>	<b>23.341</b>	<b>26.902</b>	<b>96.316</b>	<b>104.002</b>
<b>ITALIA MERIDIONALE:</b>																
0 anni . . .	2.025	1.778	8.903	7.929	7.983	7.445	7.389	7.103	7.736	7.685	2.015	2.302	5.664	5.463	41.715	39.705
1-14 » . . .	1.387	1.179	6.155	5.299	5.592	4.726	5.145	4.267	5.220	4.447	1.151	1.243	4.085	3.448	28.735	24.609
15-64 » . . .	1.655	1.695	6.794	6.901	6.276	6.304	6.147	6.537	8.343	10.310	2.197	2.547	8.991	10.732	40.403	45.026
65-ω » . . .	4.342	4.228	16.213	15.597	13.107	13.133	10.395	10.644	10.803	11.817	2.549	3.002	7.973	9.308	65.382	67.729
Età ignota . . . . .	—	6	1	20	1	20	—	5	9	16	1	5	4	63	16	135
TOTALE . . .	<b>9.409</b>	<b>8.886</b>	<b>38.066</b>	<b>35.746</b>	<b>32.959</b>	<b>31.628</b>	<b>29.076</b>	<b>28.556</b>	<b>32.111</b>	<b>34.275</b>	<b>7.913</b>	<b>9.099</b>	<b>26.717</b>	<b>29.014</b>	<b>176.251</b>	<b>177.204</b>
<b>ITALIA INSULARE:</b>																
0 anni . . .	527	541	2.667	2.809	2.995	3.037	4.570	4.600	3.628	3.872	1.091	1.059	3.394	3.544	18.872	19.462
1-14 » . . .	380	421	1.743	1.865	1.790	2.075	2.485	2.929	2.116	2.224	509	513	2.030	2.147	11.053	12.174
15-64 » . . .	597	626	2.446	2.663	2.687	2.878	3.486	3.867	3.432	3.738	1.519	1.841	5.764	7.019	19.931	22.632
65-ω » . . .	1.138	1.246	5.195	5.400	6.184	6.317	6.980	7.274	5.855	6.230	1.741	1.920	5.204	6.371	32.297	34.758
Età ignota . . . . .	—	15	1	12	1	18	—	16	10	8	—	3	8	260	20	332
TOTALE . . .	<b>2.642</b>	<b>2.849</b>	<b>12.052</b>	<b>12.749</b>	<b>13.657</b>	<b>14.325</b>	<b>17.521</b>	<b>18.686</b>	<b>15.041</b>	<b>16.072</b>	<b>4.860</b>	<b>5.336</b>	<b>16.400</b>	<b>19.341</b>	<b>82.173</b>	<b>89.358</b>
<b>ITALIA:</b>																
0 anni . . .	6.682	6.266	23.062	21.118	20.136	19.135	18.348	17.495	16.031	16.152	6.345	6.832	17.399	17.137	108.003	104.135
1-14 » . . .	3.386	3.350	12.734	12.124	11.533	11.050	10.943	10.507	9.897	9.290	3.439	3.655	10.628	10.074	62.560	60.050
15-64 » . . .	9.482	9.646	27.811	29.317	26.911	28.284	24.201	26.542	26.306	30.651	16.333	19.285	46.865	54.006	177.909	197.731
65-ω » . . .	21.227	20.835	60.304	58.874	52.991	52.612	39.801	41.197	35.203	37.013	18.583	19.692	45.096	50.782	273.205	281.005
Età ignota . . . . .	3	61	4	67	3	57	9	35	21	33	3	14	15	419	58	686
TOTALE . . .	<b>40.780</b>	<b>40.158</b>	<b>123.915</b>	<b>121.500</b>	<b>111.574</b>	<b>111.138</b>	<b>93.302</b>	<b>95.776</b>	<b>87.458</b>	<b>93.139</b>	<b>44.703</b>	<b>49.478</b>	<b>120.003</b>	<b>132.418</b>	<b>621.735</b>	<b>643.607</b>

(\*) Cfr. la nota (\*) a pag. 30 per l'anno 1941 e a pag. 34 per l'anno 1942.

PARTE II.

**CAUSE DI MORTE**

## AVVERTENZE SPECIALI ALLA PARTE II

1) L'elenco nosologico delle cause di morte, adottato nell'anno 1887, era costituito di 169 voci; nel 1889 subì lievi modificazioni in alcune rubriche.

Nel 1924 fu adottato un nuovo Elenco nosologico che, pur mantenendo, per la massima parte delle voci, la comparabilità con gli Elenchi precedenti, si accostava alla nomenclatura nosologica stabilita nella III Conferenza internazionale per la revisione delle nomenclature nosologiche per la statistica delle cause di morte (Parigi, ottobre 1920): essa risultava di 220 voci.

Dal 1931 al 1941 si sono integralmente adottati gli Elenchi nosologici stabiliti dalla IV Conferenza internazionale (Parigi, ottobre 1929).

Per l'anno 1942 sono state adottate le nomenclature nosologiche approvate nella V Conferenza internazionale (Parigi, ottobre 1938).

I decessi verificatisi nell'anno 1942, sono stati classificati nelle tavole 82 e 86 anche secondo le voci dell'Elenco nosologico stabilito nella precedente IV Conferenza internazionale, onde avere elementi di comparabilità fra le statistiche compilate secondo i nuovi elenchi e quelle precedenti.

A riguardo per rendere possibili i confronti con la vecchia nomenclatura sono state allegate due tavole di comparazione (cfr. pagg. 565 a 608).

2) Le attuali nomenclature risultano costituite da tre elenchi: dettagliato di 200 voci, intermedio di 87 voci e abbreviato di 44 voci (a).

Nelle tavole, anche quando viene usata la nomenclatura intermedia o quella abbreviata, i numeri riportati nella colonna 1 corrispondono sempre all'Elenco nosologico dettagliato, allo scopo di poter mostrare quali cause di morte sono contenute in ciascuna voce.

3) Per studiare eventuali correlazioni tra mortalità e condizioni meteorologiche negli anni 1941 e 1942, cfr.: ISTITUTO CENTRALE DI STATISTICA, *Annuario statistico italiano*, anno 1942, IV serie, volume IX, pagg. 1-7; anno 1943, IV serie, volume X, pagg. 1-7.

---

(a) Cfr. ISTITUTO CENTRALE DI STATISTICA — *Nomenclature nosologiche per la statistica delle cause di morte e dizionario delle malattie*. Edizione 1942 (1<sup>a</sup> ristampa riveduta e corretta) - Roma, Tipografia Failli - 1942.

NOTIZIE ESISTENTI PRESSO L'ISTITUTO CENTRALE DI STATISTICA E NON PUBBLICATE

sulle Cause di morte negli anni 1941-1942

(Cfr. n. 8 delle Avvertenze generali)

Nella colonna 3 sono indicate le Circostrizioni territoriali alle quali i dati si riferiscono. Per rendere più agevole la ricerca delle Circostrizioni territoriali, queste sono state contraddistinte con un numero progressivo secondo l'ordine indicato qui di seguito.

Numero d'ordine delle Circostrizioni territoriali

- |  |  |
|--|--|
| 1. — Singoli Comuni.   | 9. — Regione.  |
| 2. — Singoli Capiluoghi di Provincia.  | 10. — Complesso dei 94 Comuni Capiluoghi di Provincia.   |
| 3. — Complesso dei Comuni della Provincia (escluso il Capoluogo di Provincia). | 11. — Complesso dei Comuni della Repubblica (esclusi i Capiluoghi di Provincia).               |
| 4. — Classi di Comuni della Provincia (a).                                     | 12. — Singoli Comuni con oltre 100.000 abitanti.   |
| 5. — Provincia.  | 13. — Ripartizione geografica.   |
| 6. — Complesso dei Capiluoghi di Provincia della Regione.                      | 13 bis. — Complesso dei Capiluoghi e complesso degli altri Comuni per Ripartizione geografica. |
| 7. — Complesso dei Comuni della Regione (esclusi i Capiluoghi di Provincia).   | 14. — Classi di Comuni della Repubblica (a).   |
| 8. — Classi di Comuni della Regione (a).                                       | 15. — Italia.  |

AVVERTENZA — Le notizie non pubblicate si riferiscono a tutti i dati (cifre assolute) contenuti nelle tavole.

NUM. TAVOLE	NOTIZIE CONTENUTE NELLE TAVOLE (*)	CIRCOSTRIZIONI TERRITORIALI (*)
1	2	3
82	Morti per cause . . . . .	5 . . . . . 9 . . . . . 15
	<b>Con distinzione di sesso</b> . . . . .	5 . . . . . 9 . . . . . 13 . . . . . 15
83	Morti per cause . . . . .	6 . . . . . 7 . . . . . 10 . . . . . 11 . . . . . 15
	<b>Con distinzione di sesso</b> . . . . .	2.3 . . . . . 6 . . . . . 10 . . . . . 15
84	Morti per cause e sesso . . . . .	4.5 . . . . . 8 . . . . . 14 . . . . . 15
85	Morti per cause . . . . .	12 . . . . .
	<b>Con distinzione di sesso</b> . . . . .	12 . . . . .
86	Morti per cause, età e sesso . . . . .	13 . . . . . 15
87	Morti, in età di 15 anni in poi, per cause, professione o condizione e sesso . . . . .	13 . . . . . 15
88	Morti, in età di 15 anni in poi, per cause, stato civile e sesso . . . . .	13 . . . . . 15
91	Morti per alcune cause e per mesi . . . . .	13 . . . . . 15
	<b>Con distinzione di sesso</b> . . . . .	13 . . . . . 15
95	Morti nel primo anno di vita per alcuni gruppi di cause e per mesi . . . . .	9 . . . . . 15
	<b>Con distinzione di sesso</b> . . . . .	9 . . . . . 15
96	Morti nel primo anno di vita, per cause . . . . .	14 . . . . . 15
	<b>Con distinzione di sesso</b> . . . . .	13 14 15
97	Morti nel primo anno di vita, per cause, età e sesso . . . . .	13 . . . . . 15
98	Morti nel primo anno di vita, per cause (nom. intermedia) età e filiazione . . . . .	15
	<b>Con distinzione di sesso (nom. dettagliata)</b> . . . . .	13 . . . . . 15
99	Morti nella prima settimana di vita, per cause, età e sesso . . . . .	13 . . . . . 15
102	Morti per cause accidentali, secondo il mese di morte (solo per l'anno 1942) . . . . .	15
	<b>Con distinzione di sesso</b> . . . . .	9 . . . . . 13 . . . . . 15
105-106	Morti per infortuni causati da mezzi meccanici di trasporto, secondo il mezzo di trasporto . . . . .	12 . . . . .
	<b>Con distinzione di sesso</b> . . . . .	12 . . . . .
107	Morti per suicidio, per sesso, stato civile e mezzo o modo di uccisione (solo per l'anno 1942) . . . . .	9 . . . . . 13 . . . . . 15

(\*) Le notizie non pubblicate e i numeri corrispondenti alle circostrizioni territoriali per le quali si hanno notizie inedite sono in carattere neretto.  
 (a) Cfr. la nota (\*) a pag. 30 e 34.

NOTIZIE NON PUBBLICATE

Italia e Ripartizioni geografiche — Morti per la malaria e cancro ed altri tumori maligni, secondo il mese in cui avvenne il decesso.

PARI  
CAUSE D  
CAPITOLO I. — NOTIZIE  
TAV. 73. — Morti e mortali

NUMERI DELL'ELENCO NOSOLOGICO (Nom. intern.)	CAUSE DI MORTE (2)	NUMERO (*)									
		1931	1932	1933	1934	1935	1936	1937	1938	1939	
1	2	3	4	5	6	7	8	9	10	11	
	<b>I. - Malattie infettive e parassitarie . . . . .</b>	<b>89.835</b>	<b>87.995</b>	<b>81.748</b>	<b>75.357</b>	<b>75.686</b>	<b>70.833</b>	<b>74.240</b>	<b>68.678</b>	<b>63.71</b>	
1 2	Febbre tifoidea (tifo addominale) e paratifi . . . . .	6.160	6.272	4.721	4.868	5.228	3.839	5.111	5.717	3.9	
3	Tifo petecchiale . . . . .	4	4	2	4	3	3	2	4		
6	Vaiolo . . . . .	4	2	2	3	1	—	1	—		
7	Morbillo . . . . .	3.410	3.045	3.090	3.479	2.420	1.966	2.137	2.861	1.2	
8	Scarlattina . . . . .	1.903	1.619	1.340	962	1.220	571	289	226	2	
9	Tosse convulsa . . . . .	2.972	2.948	2.842	2.189	1.922	2.372	2.740	2.168	1.7	
10	Difterite . . . . .	3.182	3.066	3.243	2.838	2.916	2.571	2.748	2.691	2.4	
11	Influenza . . . . .	13.287	13.346	12.048	8.277	11.704	10.675	12.110	8.531	9.5	
13	Dissenteria . . . . .	511	504	365	374	367	271	398	300	2	
23	Tubercolosi dell'apparato respiratorio (compresi i gan- gli tracheo-bronchiali) . . . . .	33.061	31.998	31.476	29.368	28.032	27.856	27.448	25.779	25.4	
dal 24 al 32	Ogni altra forma di tubercolosi . . . . .	11.479	11.213	10.186	9.857	10.005	9.640	9.742	9.113	8.2	
34	Sifilide . . . . .	1.351	1.375	1.364	1.563	1.815	1.759	1.911	2.136	1.8	
36	Infezione purulenta e setticemia, non puerperali . . . . .	4.348	4.522	4.334	4.988	3.693	3.543	4.014	4.115	4.0	
38	Malaria . . . . .	3.101	3.171	1.956	2.238	1.693	1.291	1.032	738	6	
dal 39 al 42	Malattie dovute a protozoi od elminti . . . . .	853	758	767	689	706	672	772	748	6	
4, 5, 12 dal 15 al 22, 33, 35, 37, 43, 44	Altre malattie infettive e parassitarie . . . . .	4.209	4.152	4.012	3.660	3.961	3.804	3.785	3.551	3.5	
	<b>II. - Tumori (neoplasie) . . . . .</b>	<b>31.115</b>	<b>32.088</b>	<b>33.480</b>	<b>35.115</b>	<b>36.429</b>	<b>37.699</b>	<b>38.941</b>	<b>39.928</b>	<b>40.0</b>	
dal 45 al 53	Cancri ed altri tumori maligni . . . . .	30.342	30.190	32.356	34.228	35.045	36.087	37.020	37.805	38.0	
54, 55	Tumori non maligni (o il cui carattere maligno non è specificato) . . . . .	773	1.898	1.124	887	1.384	1.612	1.921	2.123	2.0	
	<b>III. - Malattie reumatiche, della nutrizione, delle ghiandole endocrine e altre malattie generali . . . . .</b>	<b>9.559</b>	<b>9.982</b>	<b>9.543</b>	<b>9.607</b>	<b>10.511</b>	<b>10.240</b>	<b>10.772</b>	<b>11.837</b>	<b>11.0</b>	
56	Reumatismo articolare acuto . . . . .	1.813	2.423	2.189	2.213	2.487	2.348	2.615	2.996	2.7	
57, 58	Reumatismo cronico e gotta . . . . .	855	1.365	1.183	1.269	1.414	1.373	1.487	1.776	1.6	
59	Diabete mellito . . . . .	3.658	3.654	3.923	4.034	4.358	4.288	4.245	4.510	4.3	
dal 60 al 64	Avitaminosi . . . . .	768	875	571	564	634	643	714	628	4	
66	Malattie della ghiandola tiroide e delle ghiandole paratiroidi . . . . .	573	552	480	464	582	568	613	731	7	
65, 67, 68, 69	Altre malattie generali . . . . .	1.892	1.113	1.197	1.063	1.036	1.020	1.098	1.196	1.0	
	<b>IV. - Malattie del sangue e degli organi ematopoietici . . . . .</b>	<b>3.020</b>	<b>3.051</b>	<b>2.942</b>	<b>3.004</b>	<b>2.953</b>	<b>3.030</b>	<b>3.202</b>	<b>3.304</b>	<b>3.4</b>	
71	Anemie perniciose ed altre . . . . .	1.365	1.321	1.162	1.207	1.151	1.127	1.239	1.260	1.2	
70, 72, 73, 74	Leucemie, aleucemie ed altre malattie del sangue e degli organi ematopoietici . . . . .	1.655	1.730	1.780	1.797	1.802	1.903	1.963	2.044	2.1	
	<b>V. - Avvelenamenti cronici e intossicazioni . . . . .</b>	<b>509</b>	<b>682</b>	<b>607</b>	<b>678</b>	<b>601</b>	<b>596</b>	<b>634</b>	<b>468</b>	<b>4</b>	
75	Alcoolismo acuto e cronico . . . . .	465	628	568	649	540	560	582	431	4	
76, 77	Avvelenamenti cronici . . . . .	44	54	39	29	61	36	52	37		
	<b>VI. - Malattie del sistema nervoso e degli organi dei sensi . . . . .</b>	<b>73.357</b>	<b>73.512</b>	<b>70.972</b>	<b>69.479</b>	<b>73.144</b>	<b>73.358</b>	<b>73.922</b>	<b>75.638</b>	<b>73.3</b>	
79	Meningite semplice . . . . .	2.880	2.731	2.578	2.604	2.683	2.859	2.691	2.939	2.5	
80	Atassia locomotrice progressiva . . . . .	36	352	327	278	294	323	299	318	2	
82	Emorragia cerebrale, embolia e trombosi cerebrale . . . . .	56.435	57.098	55.320	54.320	57.539	57.919	57.712	59.433	58.4	
83	Paralisi progressiva degli alienati . . . . .	734	777	777	800	792	824	769	949	8	
84	Demenza precoce ed altre psicosi . . . . .	951	1.172	1.270	1.294	1.253	1.283	1.567	1.579	1.5	
85	Epilessia . . . . .	1.349	1.566	1.373	1.436	1.555	1.476	1.413	1.469	1.3	
78, 81, 86, 87	Altre malattie del sistema nervoso . . . . .	9.632	8.878	8.390	7.979	8.132	7.802	8.482	8.058	7.5	
88, 89	Malattie dell'occhio, dell'orecchio e dei loro annessi . . . . .	996	938	937	768	896	872	989	893	8	
	<b>VII. - Malattie dell'apparato circolatorio . . . . .</b>	<b>77.572</b>	<b>80.562</b>	<b>76.336</b>	<b>75.648</b>	<b>81.336</b>	<b>86.349</b>	<b>86.751</b>	<b>88.996</b>	<b>90.6</b>	
90	Pericardite . . . . .	191	182	195	187	204	231	241	181	1	
91	Endocardite acuta . . . . .	444	422	397	434	518	551	541	451	5	
92	Endocardite cronica, comprese le affezioni valvolari . . . . .	24.451	23.246	21.938	20.831	21.699	23.327	22.458	22.365	21.8	
93	Malattie del miocardio . . . . .	22.101	23.487	22.319	22.743	23.999	25.161	27.318	29.309	31.3	
94	Malattie delle arterie coronarie e angina pectoris . . . . .	2.672	3.278	3.160	3.169	3.566	3.772	3.807	4.222	4.4	
95	Altre malattie del cuore . . . . .	18.318	15.790	14.054	13.967	15.162	16.238	16.216	15.620	15.6	
96	Aneurisma, escluso l'aneurisma del cuore . . . . .	839	818	784	748	775	730	643	637	6	
97, 98	Arteriosclerosi (eccettuate le malattie delle arterie co- ronarie) e cangrena . . . . .	6.999	11.778	11.997	12.193	13.618	14.578	13.585	14.078	14.1	
dal 99 al 103	Altre malattie dell'apparato circolatorio . . . . .	1.557	1.561	1.492	1.376	1.795	1.761	1.942	2.133	1.9	

(1) Per i dati relativi ai trienni dal 1887 al 1913 ed ai singoli anni dal 1914 al 1930 cfr. ISTITUTO CENTRALE DI STATISTICA, *Statistica delle cause di morte negli anni 1929-1938* dal 1935 al 1942 non sono compresi i morti di cui alle note (b), (c) e (d) a pag. 5.

**II**  
**MORTE**  
**RETROSPETTIVE (1)**

per cause. — Italia.

			PER 1.000.000 DI ABITANTI													NUMERI DELL'ELENCO NOSOLOGICO (Nom. interm.)
1940	1941	1942	1931	1932	1933	1934	1935	1936	1937	1938	1939	1940	1941	1942		
12	13	14	15	16	17	18	19	20	21	22	23	24	25	26		
<b>59.422</b>	<b>66.163</b>	<b>74.706</b>	<b>2.182</b>	<b>2.116</b>	<b>1.950</b>	<b>1.783</b>	<b>1.779</b>	<b>1.646</b>	<b>1.709</b>	<b>1.569</b>	<b>1.442</b>	<b>1.330</b>	<b>1.468</b>	<b>1.646</b>		
3.951	5.230	6.197	150	151	113	115	123	89	118	131	90	88	116	137	1, 2	
1	1	5	...	...	...	...	...	...	...	...	...	...	...	...	3	
—	1	—	...	...	...	...	...	...	...	...	...	...	...	...	6	
1.128	2.000	1.206	83	73	74	82	57	46	49	65	29	25	44	27	7	
125	159	147	46	39	32	23	29	13	7	5	5	3	4	3	8	
1.905	2.071	1.595	72	71	68	52	45	55	63	50	41	43	46	35	9	
2.410	2.243	2.766	77	74	77	67	68	60	63	61	56	54	50	61	10	
6.979	7.324	4.246	323	321	287	196	275	248	279	195	216	156	163	94	11	
250	170	361	12	12	9	9	9	6	9	7	5	6	4	8	13	
25.180	27.557	35.299	803	769	751	695	658	648	632	589	575	564	612	778	23	
8.070	8.932	10.922	279	270	243	233	235	224	224	208	186	181	198	241	dal 24 al 32	
1.671	1.661	1.731	33	33	33	37	43	41	44	49	41	37	37	38	34	
3.746	4.226	4.381	106	109	103	118	87	82	92	94	91	84	94	96	36	
490	756	1.096	75	76	47	53	40	30	24	17	14	11	17	24	38	
604	723	774	21	18	18	16	17	16	18	17	15	14	16	17	dal 39 al 42	
2.912	3.109	3.980	102	100	96	87	93	88	87	81	80	65	69	88	4, 5, 12 dal 15 al 22, 33, 35, 37, 43, 44	
<b>41.482</b>	<b>42.020</b>	<b>42.970</b>	<b>756</b>	<b>772</b>	<b>799</b>	<b>831</b>	<b>854</b>	<b>876</b>	<b>897</b>	<b>912</b>	<b>905</b>	<b>929</b>	<b>933</b>	<b>947</b>		
38.496	39.576	40.400	737	726	772	810	822	839	853	864	860	862	878	890	dal 45 al 53	
2.986	2.444	2.570	19	46	27	21	32	37	44	48	46	67	54	57	54, 55	
<b>11.215</b>	<b>11.042</b>	<b>11.068</b>	<b>233</b>	<b>240</b>	<b>228</b>	<b>227</b>	<b>247</b>	<b>238</b>	<b>248</b>	<b>270</b>	<b>250</b>	<b>251</b>	<b>245</b>	<b>244</b>		
2.718	2.459	2.556	44	58	52	52	58	55	60	68	62	61	55	56	56	
1.782	1.624	1.808	21	33	28	30	33	32	34	41	37	40	36	40	57, 58	
4.397	4.567	4.533	89	88	94	95	102	100	98	103	99	98	101	100	59	
459	492	518	19	21	14	13	15	15	16	14	10	10	11	11	dal 60 al 64	
702	762	510	14	13	11	11	14	13	14	17	18	16	17	11	66	
1.157	1.138	1.143	46	27	29	25	24	24	25	27	25	26	25	25	65, 67, 68, 69	
<b>3.394</b>	<b>3.675</b>	<b>3.942</b>	<b>73</b>	<b>74</b>	<b>70</b>	<b>72</b>	<b>69</b>	<b>70</b>	<b>74</b>	<b>76</b>	<b>78</b>	<b>76</b>	<b>82</b>	<b>87</b>		
1.289	1.431	1.621	33	32	28	29	27	26	29	29	29	29	32	36	71	
2.105	2.244	2.321	40	42	42	43	42	44	45	47	49	47	50	51	70, 72, 73, 74	
<b>478</b>	<b>507</b>	<b>768</b>	<b>12</b>	<b>16</b>	<b>15</b>	<b>16</b>	<b>14</b>	<b>14</b>	<b>14</b>	<b>11</b>	<b>10</b>	<b>11</b>	<b>11</b>	<b>17</b>		
436	472	708	11	15	14	15	13	13	13	10	9	10	10	16	75	
42	35	60	1	1	1	1	1	1	1	1	..	1	1	1	76, 77	
<b>77.949</b>	<b>78.339</b>	<b>80.403</b>	<b>1.782</b>	<b>1.768</b>	<b>1.692</b>	<b>1.645</b>	<b>1.716</b>	<b>1.705</b>	<b>1.704</b>	<b>1.728</b>	<b>1.658</b>	<b>1.745</b>	<b>1.739</b>	<b>1.772</b>		
2.513	2.756	2.175	70	66	61	62	63	66	62	67	57	56	61	48	79	
253	240	255	9	8	8	7	7	8	7	7	6	6	5	6	80	
62.379	61.074	59.984	1.371	1.373	1.319	1.285	1.350	1.347	1.330	1.358	1.321	1.397	1.356	1.322	82	
786	1.021	1.199	18	19	19	19	19	19	18	22	20	18	23	26	83	
1.665	2.415	5.179	23	28	30	31	29	30	36	36	36	37	54	114	84	
1.445	1.751	2.419	33	38	33	34	36	34	33	34	30	32	39	53	85	
8.073	8.362	8.397	234	213	200	189	191	181	195	184	170	181	186	185	78, 81, 86, 87	
835	720	795	24	23	22	18	21	20	23	20	19	19	16	18	88, 89	
<b>99.739</b>	<b>99.119</b>	<b>102.383</b>	<b>1.885</b>	<b>1.938</b>	<b>1.820</b>	<b>1.789</b>	<b>1.908</b>	<b>2.009</b>	<b>1.999</b>	<b>2.033</b>	<b>2.052</b>	<b>2.233</b>	<b>2.200</b>	<b>2.256</b>		
159	149	148	5	4	5	4	5	5	6	4	4	4	3	3	90	
736	585	629	11	10	9	10	12	13	12	10	13	16	13	14	91	
22.261	21.955	22.065	594	559	523	493	509	543	517	511	494	498	487	486	92	
36.383	36.783	36.419	537	565	532	538	563	585	629	669	708	815	816	803	93	
4.511	4.517	4.368	65	79	75	75	84	88	88	96	100	101	100	96	94	
17.972	17.789	17.305	445	380	335	330	356	378	374	357	354	402	395	381	95	
580	551	597	20	20	19	18	18	17	15	15	15	13	12	13	96	
15.116	14.919	18.731	170	283	286	288	319	339	313	322	320	338	331	413	97, 98	
2.021	1.871	2.121	38	38	36	33	42	41	45	49	44	45	42	47	dal 99 al 103	

Parte I. Introduzione, pagg. 12\* e seguenti. — (2) Per i morti negli anni 1941 e 1942, distinti secondo la nomenclatura dettagliata cfr. le tavole 82 e 86. — (\*) Nelle cifre dei morti degli anni

Segue Tav. 73. — Morti e mortalità

NUMERI DELL'ELENCO NOSOLOGICO (Nom. intern.)	CAUSE DI MORTE (*)	NUMERO (**)									
		1931	1932	1933	1934	1935	1936	1937	1938	1939	
1	2	3	4	5	6	7	8	9	10	11	
	<b>VIII. - Malattie dell'apparato respiratorio</b>	<b>107.681</b>	<b>112.677</b>	<b>105.414</b>	<b>99.027</b>	<b>108.393</b>	<b>113.512</b>	<b>115.920</b>	<b>124.304</b>	<b>114.66</b>	
106	Bronchiti	18.995	18.739	17.854	15.653	16.484	17.151	18.412	19.128	18.04	
107, 108, 109	Polmoniti	81.158	85.324	78.963	75.108	82.797	86.679	87.094	95.048	86.82	
110	Pleuriti	2.653	2.808	2.694	2.664	2.696	2.761	2.990	2.966	2.75	
104, 105, dal 111 al 114	Altre malattie dell'apparato respiratorio, esclusa la tbc.	4.875	5.806	5.903	5.602	6.416	6.921	7.424	7.162	7.04	
	<b>IX. - Malattie dell'apparato digerente</b>	<b>92.598</b>	<b>86.046</b>	<b>72.528</b>	<b>77.088</b>	<b>78.649</b>	<b>70.736</b>	<b>82.337</b>	<b>71.592</b>	<b>67.51</b>	
117	Ulcera dello stomaco o del duodeno	2.412	2.537	2.676	2.789	2.782	3.073	3.050	3.167	3.10	
119	Enteriti al disotto di due anni	56.590	51.126	39.727	44.261	46.097	37.907	47.492	38.854	36.91	
120	Enteriti e ulcere intestinali (2 anni ed oltre)	12.635	11.477	9.445	9.803	9.365	8.792	9.752	7.758	7.25	
121	Appendicite	2.449	2.488	2.592	2.634	2.800	2.767	2.981	2.998	2.91	
122	Ernia, occlusione intestinale	4.210	4.401	4.272	4.214	4.436	4.376	4.619	4.734	4.30	
124	Cirrosi del fegato	4.964	5.185	5.132	5.107	4.898	5.237	5.247	4.866	4.50	
125, 126, 127	Altre malattie del fegato e delle vie biliari, compresi i calcoli biliari	3.052	2.893	2.892	2.942	3.041	3.260	3.361	3.417	3.40	
115, 116, 118, 123, 128, 129	Altre malattie dell'apparato digerente	6.286	5.939	5.792	5.338	5.230	5.324	5.835	5.798	5.00	
	<b>X. - Malattie dell'apparato urinario e dell'apparato genitale</b>	<b>21.041</b>	<b>21.351</b>	<b>21.893</b>	<b>21.604</b>	<b>23.269</b>	<b>23.551</b>	<b>25.029</b>	<b>24.390</b>	<b>23.31</b>	
130, 131, 132	Nefriti	15.887	15.734	16.707	16.624	17.648	17.504	18.688	17.633	17.12	
133	Altre malattie dei reni, dei bacinetti e degli ureteri (non comprese le malattie dei reni, da gravidanza)	590	1.028	989	919	1.028	1.059	1.189	1.209	1.20	
134	Calcolosi delle vie urinarie	454	452	432	407	480	515	549	576	50	
135	Malattie della vescica, esclusi i tumori	1.632	1.562	1.298	1.231	1.355	1.429	1.551	1.498	1.11	
136	Malattie dell'uretra, ascesso urinoso, ecc.	218	224	176	178	187	247	199	241	11	
137	Malattie della prostata	1.828	1.908	1.829	1.853	2.144	2.405	2.456	2.791	2.70	
138, 139	Malattie degli organi genitali, non indicate come veneree	432	443	462	392	427	392	397	442	30	
	<b>XI. - Malattie della gravidanza, parto e puerperio</b>	<b>2.854</b>	<b>2.951</b>	<b>2.846</b>	<b>2.708</b>	<b>3.017</b>	<b>2.883</b>	<b>2.725</b>	<b>2.515</b>	<b>2.31</b>	
141, 142, 143	Accidenti della gravidanza	201	211	183	189	249	206	192	189	11	
144	Emorragia puerperale	546	576	627	505	512	501	512	490	41	
140, 145	Setticemia e infezioni puerperali	1.083	1.163	1.102	1.052	1.253	1.183	1.052	857	71	
146, 147	Tossiemia della gravidanza (albuminuria e eclampsia)	598	600	527	569	564	574	531	576	50	
148, 149, 150	Altre malattie puerperali	426	401	407	393	439	419	438	403	40	
	<b>XII. - Malattie della pelle e del tessuto cellulare</b>	<b>1.979</b>	<b>1.807</b>	<b>2.015</b>	<b>1.944</b>	<b>2.381</b>	<b>2.356</b>	<b>2.521</b>	<b>2.688</b>	<b>2.40</b>	
151, 152, 153	Malattie della pelle e del tessuto cellulare	1.979	1.807	2.015	1.944	2.381	2.356	2.521	2.688	2.40	
	<b>XIII. - Malattie delle ossa e degli organi della locomozione</b>	<b>1.034</b>	<b>910</b>	<b>1.098</b>	<b>974</b>	<b>1.085</b>	<b>1.021</b>	<b>1.124</b>	<b>1.173</b>	<b>1.00</b>	
154, 155, 156	Malattie delle ossa e degli organi della locomozione (esclusa la tubercolosi e il reumatismo)	1.034	910	1.098	974	1.085	1.021	1.124	1.173	1.00	
	<b>XIV. - Vizi di conformazione congeniti</b>	<b>2.554</b>	<b>2.503</b>	<b>2.625</b>	<b>2.752</b>	<b>2.873</b>	<b>2.938</b>	<b>3.212</b>	<b>3.663</b>	<b>3.50</b>	
157	Vizi di conformazione congeniti (esclusi i nati morti)	2.554	2.503	2.625	2.752	2.873	2.938	3.212	3.663	3.50	
	<b>XV. - Malattie dell'infanzia</b>	<b>29.009</b>	<b>29.886</b>	<b>28.922</b>	<b>26.556</b>	<b>27.878</b>	<b>26.166</b>	<b>28.449</b>	<b>30.056</b>	<b>28.70</b>	
158	Debolezza congenita	14.919	14.081	13.484	11.161	11.203	10.318	10.565	10.791	9.70	
159	Nascita prematura (non compresi i nati morti)	9.711	9.963	9.303	9.037	9.812	9.528	10.933	11.998	11.80	
160	Conseguenze del parto	451	733	679	665	814	890	1.096	1.347	1.30	
161	Altre malattie speciali dell'infanzia	3.928	5.109	5.456	5.693	6.049	5.430	5.855	5.920	5.70	
	<b>XVI. - Senilità</b>	<b>41.235</b>	<b>39.992</b>	<b>37.875</b>	<b>38.022</b>	<b>40.726</b>	<b>41.059</b>	<b>42.092</b>	<b>40.115</b>	<b>40.60</b>	
162	Senilità	41.235	39.992	37.875	38.022	40.726	41.059	42.092	40.115	40.60	
	<b>XVII. - Morti violente e accidentali</b>	<b>19.154</b>	<b>19.154</b>	<b>18.282</b>	<b>18.606</b>	<b>19.159</b>	<b>17.983</b>	<b>18.581</b>	<b>18.121</b>	<b>17.60</b>	
dal 163 al 171	Suicidi	4.141	4.058	3.712	3.686	3.267	3.399	3.291	3.148	3.00	
dal 172 al 175	Omicidi (1)	1.077	1.042	969	849	821	861	769	743	60	
dal 176 al 194	Morti accidentali	13.803	14.012	13.546	13.940	15.000	13.609	14.391	14.093	13.50	
195	Altre morti violente di cui la natura (suicidio, omicidio, accidente) è sconosciuta	132	40	50	129	67	104	114	125	30	
196, 197	Ferite di guerra, compresa l'esecuzione di civili da parte di armate belligeranti	1	—	—	—	—	3	4	7	—	
198	Esecuzione giudiziaria	—	2	5	2	4	7	12	5	—	
	<b>Totale dei morti per causa determinata</b>	<b>604.106</b>	<b>605.149</b>	<b>569.126</b>	<b>558.169</b>	<b>588.090</b>	<b>584.310</b>	<b>610.452</b>	<b>607.466</b>	<b>584.71</b>	
	<b>XVIII. - Cause di morte non determinate</b>	<b>5.299</b>	<b>5.497</b>	<b>4.987</b>	<b>5.170</b>	<b>5.863</b>	<b>5.326</b>	<b>4.968</b>	<b>4.763</b>	<b>5.70</b>	
199, 200	Cause non specificate o mal definite	5.299	5.497	4.987	5.170	5.863	5.326	4.968	4.763	5.70	
	<b>TOTALE GENERALE</b>	<b>609.405</b>	<b>610.646</b>	<b>574.113</b>	<b>563.339</b>	<b>593.953</b>	<b>589.636</b>	<b>615.420</b>	<b>612.229</b>	<b>590.50</b>	

(\*) Cfr. la nota 2 a pag. 189. — (\*\*) Cfr. la nota (\*) a pag. 189.

(1) La statistica degli omicidi, fondata sulle dichiarazioni dei medici curanti o necroscopi, non coincide con quella che si ricava dagli atti giudiziari la quale dà cifre più a specialmente quando non si tratta palesemente di un delitto, egli può soltanto dichiarare che la morte è stata determinata da una ferita o da una lesione o da avvelenamento, ma derivata da omicidio. Si spiega pertanto come i risultati delle due statistiche differiscano specialmente nel numero degli infanticidi e degli omicidi per avvelenamento, per i qu

per cause. — Italia.

PER 1.000.000 DI ABITANTI															NUMERI DELL'ELENCO NOSOLOGICO (Nom. intern.)		
1940	1941	1942	1931	1932	1933	1934	1935	1936	1937	1938	1939	1940	1941	1942			
12	18	14	15	16	17	18	19	20	21	22	23	24	25	26	27		
107.998	108.451	100.911	2.614	2.710	2.514	2.342*	2.543	2.640	2.671	2.839	2.593	2.417	2.407	2.224			
18.464	18.512	16.214	461	451	426	370	387	399	424	437	408	413	411	357	106		
79.201	79.894	73.922	1.971	2.052	1.883	1.777	1.942	2.016	2.007	2.171	1.963	1.773	1.773	1.629	107, 108, 109		
2.697	2.866	3.279	64	68	64	63	63	64	69	68	62	60	64	72	110		
7.636	7.179	7.496	118	140	141	133	151	161	171	164	159	171	159	165	104, 105, dal 111 al 114		
68.403	76.278	77.351	2.249	2.069	1.730	1.823	1.845	1.645	1.897	1.635	1.528	1.531	1.693	1.705			
3.243	3.541	4.263	59	61	64	66	65	71	70	72	70	73	79	94	117		
37.344	43.126	39.239	1.374	1.229	948	1.047	1.081	882	1.094	888	837	836	957	866	119		
7.321	8.524	10.147	307	276	225	232	220	204	225	177	165	164	189	224	120		
2.861	2.842	2.937	59	60	62	62	66	64	69	68	66	64	63	65	121		
4.554	4.969	6.209	102	106	102	100	104	102	106	108	97	102	110	137	122		
4.476	4.363	4.685	121	125	122	121	115	122	121	111	102	100	97	103	124		
3.447	3.415	3.664	74	70	69	70	71	76	77	78	77	77	76	81	125, 126, 127		
5.157	5.498	6.147	153	143	138	126	123	124	134	132	114	115	122	135	115, 116, 118, 123, 128, 129		
22.836	22.931	26.649	511	513	522	511	546	548	577	557	529	511	509	587			
16.526	17.153	19.797	386	378	398	393	414	407	431	403	387	370	381	436	130, 131, 132		
1.223	1.046	1.365	14	25	24	22	24	25	27	28	27	27	23	30	133		
475	439	493	11	11	10	10	11	12	13	13	12	11	10	11	134		
1.165	1.127	1.195	40	38	31	29	32	33	36	34	27	26	25	26	135		
235	190	217	5	5	4	4	4	6	5	6	4	5	4	5	136		
2.804	2.610	3.170	44	46	44	44	50	56	57	64	62	63	58	70	137		
408	366	412	10	11	11	9	10	9	9	10	9	9	8	9	138, 139		
2.297	1.824	1.630	69	71	68	64	71	67	63	57	54	51	40	36			
182	145	165	5	5	4	4	6	5	4	4	4	4	3	4	141, 142, 143		
492	459	385	13	14	15	12	12	12	11	11	11	11	10	8	144		
640	480	439	26	28	26	25	29	28	24	20	18	14	11	10	140, 145		
549	415	335	15	14	13	13	13	13	12	13	12	12	9	7	146, 147		
434	325	306	10	10	10	9	10	10	10	9	9	10	7	7	148, 149, 150		
2.392	2.326	2.750	48	43	48	46	56	55	58	61	54	54	52	61			
2.392	2.326	2.750	48	43	48	46	56	55	58	61	54	54	52	61	151, 152, 153		
915	965	1.057	25	22	26	23	25	24	26	27	24	20	21	23			
915	965	1.057	25	22	26	23	25	24	26	27	24	20	21	23	154, 155, 156		
3.994	3.815	3.414	62	60	63	65	67	68	74	84	81	89	85	75			
3.994	3.815	3.414	62	60	63	65	67	68	74	84	81	89	85	75	157		
31.322	28.449	28.705	705	719	690	628	654	609	655	687	651	701	631	633			
10.425	9.839	11.833	362	339	322	264	263	240	243	246	220	233	218	261	158		
13.184	11.930	11.938	236	240	222	214	230	222	252	274	269	295	265	263	159		
1.498	1.331	1.132	11	18	16	16	19	21	25	31	31	34	30	25	160		
6.215	5.349	3.802	95	123	130	135	142	126	135	135	130	139	119	84	161		
46.266	47.897	50.890	1.001	962	903	899	955	955	970	916	919	1.036	1.063	1.121			
46.266	47.897	50.890	1.001	962	903	899	955	955	970	916	919	1.036	1.063	1.121	162		
18.300	18.570	21.244	465	461	436	440	449	418	428	414	398	410	412	468			
2.634	2.364	2.356	101	98	89	87	77	79	76	72	69	59	52	52	dal 163 al 171		
568	462	607	26	25	23	20	19	20	18	17	15	13	10	13	dal 172 al 175		
13.621	13.182	14.149	335	337	323	330	352	317	332	322	306	305	293	312	dal 176 al 194		
904	1.081	1.523	3	1	1	3	2	2	3	3	8	20	24	34	195		
564	1.462	2.578	..	..	..	..	..	..	..	..	..	13	32	57	196, 197		
9	19	31	..	..	..	..	..	..	..	..	..	..	..	1	198		
598.402	612.371	630.841	14.671	14.553	13.574	13.203	13.795	13.591	14.065	13.876	13.224	13.397	13.592	13.901			
8.505	9.364	12.766	129	132	119	122	138	124	114	109	130	190	208	281			
8.505	9.364	12.766	129	132	119	122	138	124	114	109	130	190	208	281	199, 200		
606.907	621.735	643.607	14.800	14.685	13.693	13.325	13.932	13.715	14.179	13.985	13.354	13.587	13.800	14.183			

Ma questa discordanza è inevitabile, stante i momenti diversi ai quali si riportano le due statistiche. Il medico rilascia la sua dichiarazione subito dopo aver constatata la morte e, può attestare se la lesione o l'avvelenamento siano o no dolosi. Soltanto l'Autorità giudiziaria, spesso dopo lunghe e accurate ricerche, è in grado di riconoscere se la morte sia occorrendo indagini che occupano molto tempo per scoprire se la causa della morte sia stata accidentale o dolosa.

TAV. 74. — Morti e mortalità per

PERIODI (1)	N U M E R O														
	Tuber- colosi dell'ap- parato respira- torio	Tuberco- losi delle meningi e del sistema nervoso centrale	Altre forme tuber- colari	Comple- s. delle malattie tuber- colari	TUMORI MALIGNI					Settice- mia e infezioni puerper- ali	Altre malattie della gravidanza parto e puerper.	Comple- s. delle malattie della gravidanza parto e puerper.	Causa violenta acciden- tale (b)	Omicidio e infanti- cidio (c)	Suicidio
					utero, vagina, ovaia	mam- melle	stomaco ed esofago	dissemi- nati in più organi, altri organi o sede non specif.	Totale						
1	2	3	4	5	6	7	8	9	10	11	12	13	14	15	16
1887-89 . . . . .	31.923	5.573	26.009	63.505	2.403	1.013	3.341	5.969	12.726	4.560	2.083	6.643	10.938	1.547	1.501
1890-92 . . . . .	31.298	5.770	23.695	60.763	2.375	862	3.739	6.051	13.027	2.472	1.607	4.079	10.080	1.427	1.691
1893-95 . . . . .	31.058	5.427	22.847	59.332	2.322	874	4.021	6.837	14.054	2.285	1.530	3.815	9.598	1.521	1.781
1896-98 . . . . .	31.610	4.616	21.148	57.374	2.469	908	4.510	8.040	15.927	1.845	1.555	3.400	9.999	1.567	1.985
1899-901 . . . . .	36.895	5.856	15.311	58.062	2.548	910	4.697	8.743	16.898	1.529	1.595	3.124	10.395	1.328	2.024
1902-04 . . . . .	33.945	5.484	14.130	53.559	2.555	918	5.154	9.462	18.089	1.396	1.457	2.853	10.620	1.316	2.029
1905-07 . . . . .	34.742	5.742	16.402	56.886	2.679	992	6.154	10.398	20.223	1.348	1.673	3.021	11.803	1.348	2.381
1908-10 . . . . .	35.898	5.959	14.561	56.418	2.746	1.034	6.846	11.459	22.085	1.387	1.689	3.076	11.945	1.354	2.847
1911-14 . . . . .	34.032	6.016	14.145	54.193	2.636	1.056	7.249	12.413	23.354	1.193	1.523	2.716	11.192	1.195	3.008
1915-17 . . . . .	37.862	6.923	15.401	60.186	2.680	1.058	7.578	12.873	24.189	1.000	1.290	2.290	11.880	1.099	2.687
1918 . . . . .	49.364	6.967	17.613	73.944	2.626	1.104	7.379	13.082	24.191	1.048	1.293	2.341	12.921	983	2.642
1919-20 . . . . .	41.436	6.131	12.620	60.187	2.576	1.110	7.662	12.969	24.317	1.193	1.566	2.759	11.470	2.147	2.647
1921-23 . . . . .	37.342	5.696	9.809	52.847	2.645	1.164	8.555	13.727	26.091	1.322	1.570	2.892	11.224	2.353	3.046
1924-26 . . . . .	44.117	6.121	9.200	59.438	2.675	1.577	19.420		23.672	1.352	1.827	3.179	12.983	1.602	3.774
1927-30 . . . . .	37.147	5.384	7.828	50.359	2.827	1.660	21.690		26.177	1.144	1.821	2.965	13.455	1.049	3.916
1931 (a) . . . . .	33.058	4.728	6.750	44.536	3.070	1.892	10.819	14.561	30.342	1.083	1.771	2.854	13.935	1.077	4.141
1932 . . . . .	31.998	4.609	6.604	43.211	3.147	2.000	11.049	13.994	30.190	1.163	1.788	2.951	14.052	1.042	4.058
1933 . . . . .	31.476	4.150	6.036	41.662	3.221	2.053	11.519	15.563	32.356	1.102	1.744	2.846	13.584	969	3.712
1934 . . . . .	29.368	4.023	5.834	39.225	3.419	2.147	11.988	16.674	34.228	1.052	1.656	2.708	14.069	849	3.686
1935 . . . . .	28.032	4.047	5.958	38.037	3.533	2.378	12.457	16.677	35.045	1.253	1.764	3.017	14.926	821	3.267
1936 . . . . .	27.856	3.939	5.701	37.496	3.764	2.373	12.877	17.073	36.087	1.183	1.700	2.883	13.694	861	3.395
1937 . . . . .	27.448	3.970	5.772	37.190	3.837	2.539	13.146	17.498	37.020	1.052	1.673	2.725	14.503	769	3.297
1938 . . . . .	25.779	3.780	5.333	34.892	4.039	2.634	13.471	17.661	37.805	857	1.658	2.515	14.216	743	3.144
1939 . . . . .	25.408	3.414	4.821	33.643	3.964	2.672	13.687	17.688	38.011	783	1.602	2.385	13.892	667	3.037
1940 . . . . .	25.180	3.442	4.628	33.250	3.822	2.641	13.841	18.192	38.496	640	1.657	2.297	14.522	568	2.637
1941 . . . . .	27.557	3.869	5.063	36.489	3.685	2.656	14.175	19.060	39.576	480	1.344	1.824	14.263	462	2.367
1942 . . . . .	35.299	4.543	6.379	46.221	3.879	2.767	14.093	19.661	40.400	439	1.191	1.630	15.662	607	2.357

(1) Medie annuali.

(a) I dati relativi all'anno 1931 differiscono lievemente da quelli corrispondenti della Tav. 73. perchè classificati secondo il vecchio elenco nosologico, deliberato ne

(\*) Per 10.000 parti.

alcune principali cause. — Italia.

P E R 1 . 0 0 0 . 0 0 0 D I A B I T A N T I														
Tuber- colosi dell'ap- parato respira- torio	Tuber- colosi delle meningi e del sistema nervoso centrale	Altre forme tubercolari	Comples. delle malattie tubercolari	TUMORI MALIGNI					Setticemia e infezione puerperali (*)	Altre malattie della gravidanza parto e puerperio (*)	Comples. delle malattie della gravidanza parto e puerperio (*)	Causa violenta acciden- tale (b)	Omicidio e infanti- cidio (c)	Suicidio
				utero, vagina, ovaia	mammelle	stomaco ed esofago	disseminati in più organi, altri organi o sede non specif.	Totale						
17	18	19	20	21	22	23	24	25	26	27	28	29	30	31
1.070	187	872	2.129	81	34	112	200	427	39	18	57	367	52	50
1.028	189	778	1.995	78	28	123	199	428	22	14	36	331	47	56
999	175	735	1.909	75	28	129	220	452	20	13	33	309	49	57
997	146	667	1.809	78	29	142	253	502	16	14	30	315	49	63
1.141	181	473	1.795	79	28	145	270	523	14	14	28	321	41	63
1.033	167	430	1.630	78	28	157	288	551	13	13	26	323	40	62
1.042	172	492	1.706	80	30	185	312	606	12	15	27	354	40	71
1.053	175	427	1.655	81	30	201	336	648	12	14	26	350	40	84
966	171	401	1.538	75	30	206	352	663	10	13	24	318	34	85
1.035	189	421	1.645	73	29	207	352	661	11	14	25	325	30	73
1.395	197	498	2.089	74	31	208	370	684	16	19	35	365	28	75
1.144	169	348	1.662	71	31	212	358	671	12	16	28	317	59	73
1.016	155	267	1.437	72	32	233	373	710	11	14	25	305	64	83
1.128	156	235	1.519	68	40	496		605	12	16	28	332	41	96
920	133	194	1.248	70	41	537		649	10	17	27	333	26	97
803	115	164	1.082	75	46	263	354	737	10	17	27	338	26	101
769	111	159	1.039	76	48	266	337	726	11	18	29	338	25	98
751	99	144	994	79	49	275	371	772	11	17	28	324	23	89
695	95	138	928	81	51	284	394	810	10	16	27	333	20	87
658	95	140	892	83	56	292	391	822	12	17	30	350	19	77
648	92	133	872	88	55	300	397	839	12	17	29	319	20	79
632	91	133	857	88	58	303	403	853	10	17	27	334	18	76
589	86	122	797	92	60	308	403	864	8	16	24	325	17	72
575	77	109	761	90	60	310	400	860	7	15	23	314	15	69
564	77	104	744	86	59	310	407	862	6	16	22	325	13	59
612	86	112	810	82	59	315	423	878	5	14	19	317	10	52
778	100	141	1.019	85	61	311	433	890	5	13	17	345	13	52

la IV Conferenza Internazionale per la revisione delle nomenclature nosologiche. — (b) Esclusi i morti per cataclisma. — (c) Cfr. la nota (1) a pag. 190.

TAV. 75. — Quozienti di letalità (\*) per alcune malattie infettive soggette a denuncia. — Italia (a).

MALATTIE	CASI DENUNZIATI								M O R T I															
									CIFRE ASSOLUTE								PER 100 CASI DENUNZIATI							
	1931-35 (media)	1936	1937	1938	1939	1940	1941	1942	1931-35 (media)	1936	1937	1938	1939	1940	1941	1942	1931-35 (media)	1936	1937	1938	1939	1940	1941	1942
1	2	3	4	5	6	7	8	9	10	11	12	13	14	15	16	17	18	19	20	21	22	23	24	25
Morbillo . . . . .	92.633	72.629	70.412	107945	58.619	59.954	99.889	68.102	3.089	1.966	2.137	2.861	1.293	1.128	2.000	1.206	3,3	2,7	3,0	2,7	2,2	1,9	2,0	1,8
Scarlattina . . . . .	19.183	14.969	16.302	13.861	12.185	11.010	12.648	14.290	1.409	571	289	226	207	125	159	147	7,3	3,8	1,8	1,6	1,7	1,1	1,3	1,0
Febbre tifoidea ed infezioni paratifiche . . . . .	32.968	27.751	37.589	43.020	30.252	30.900	43.753	58.894	5.450	3.839	5.111	5.717	3.977	3.951	5.230	6.197	16,5	13,8	13,6	13,3	13,1	12,8	12,0	10,5
Difterite o croup . . . . .	26.699	25.571	28.596	27.583	28.478	26.354	21.161	30.099	3.049	2.571	2.748	2.691	2.466	2.410	2.243	2.766	11,4	10,1	9,6	9,8	8,7	9,1	10,6	9,2
Febbre puerperale (b) . . . . .	1.836	1.847	1.833	1.711	1.359	1.080	743	598	961	1.006	894	729	666	544	408	373	52,3	54,5	48,8	42,6	49,0	50,4	54,9	62,4
Malaria (in tutte le forme) . . . . .	193366	135340	108480	74.276	55.453	60.708	63.134	80.322	2.432	1.291	1.032	738	627	490	756	1.096	1,3	1,0	1,0	1,0	1,1	0,8	1,2	1,4
Pertosse . . . . .	26.088	30.229	30.014	22.427	22.025	24.881	28.819	23.835	2.575	2.372	2.740	2.168	1.797	1.905	2.071	1.595	9,9	7,8	9,1	9,7	8,2	7,7	7,2	6,7
Influenza epidemica . . . . .	111093	47.661	132868	34.363	66.885	16.881	26.522	4.801	11732	10675	12110	8.531	9.538	6.979	7.324	4.246	10,6	22,4	9,1	24,8	14,3	41,3	27,6	88,4
Meningite cerebro-spinale epidemica . . . . .	569	847	1.062	1.369	1.451	3.023	4.375	2.804	125	193	215	286	370	431	573	635	22,0	22,8	20,2	20,9	25,5	14,3	13,1	22,6
Poliomielite anteriore acuta . . . . .	734	2.360	2.740	2.225	6.007	2.407	2.836	1.673	332	439	337	300	556	288	338	279	45,2	18,6	12,3	13,5	9,3	12,0	11,9	16,7
Febbre ondulante . . . . .	2.204	3.116	3.948	4.551	4.627	4.615	4.173	4.553	192	186	220	183	219	187	178	183	8,7	6,0	5,6	4,0	4,7	4,1	4,3	4,0
Dissenteria bacillare . . . . .	762	415	1.302	928	645	1.191	707	1.188	82	46	87	96	81	90	51	108	10,8	11,1	6,7	10,3	12,6	7,6	7,2	9,1
Dissenteria amebica . . . . .	528	509	1.259	1.365	937	893	1.538	1.993	79	70	65	61	43	38	43	109	15,0	13,8	5,2	4,5	4,6	4,3	2,8	5,5
Pellagra . . . . .	(d) 229	338	930	716	699	540	376	280	68	71	74	61	39	25	43	19	29,7	21,0	8,0	9,8	5,6	4,6	11,4	6,8

TAV. 76. — Morti per le varie forme tubercolari e rapporto di mascolinità. — Italia.

PERIODI (medie annuali)	TUBERCOLOSI DELL'APPARATO RESPIRATORIO			TUBERCOLOSI DELLE MENINGI E DEL SISTEMA NERVOSO CENTRALE			ALTRE FORME TUBERCOLARI			COMPLESSO DELLE MALATTIE TUBERCOLARI		
	M	F	M per 100 F	M	F	M per 100 F	M	F	M per 100 F	M	F	M per 100 F
	1	2	3	4	5	6	7	8	9	10	11	12
1887-89 . . . . .	14.067	17.856	79	3.039	2.534	120	11.970	14.039	85	29.076	34.429	84
1890-92 . . . . .	14.023	17.275	81	3.080	2.690	114	10.861	12.834	85	27.964	32.799	85
1893-95 . . . . .	14.296	16.762	85	2.857	2.570	111	10.604	12.243	87	27.757	31.575	88
1896-98 . . . . .	14.535	17.075	85	2.341	2.275	103	9.752	11.396	86	26.628	30.746	87
1899-901 . . . . .	16.890	20.005	84	3.061	2.795	110	7.089	8.222	86	27.040	31.022	87
1902-04 . . . . .	15.574	18.371	85	2.819	2.665	106	6.546	7.584	86	24.939	28.620	87
1905-07 . . . . .	15.886	18.856	84	2.931	2.811	104	7.447	8.955	83	26.264	30.622	86
1908-10 . . . . .	16.829	19.069	88	3.097	2.862	108	6.693	7.868	85	26.619	29.799	89
1911-14 . . . . .	15.798	18.234	87	3.067	2.949	104	6.598	7.547	87	25.463	28.730	89
1915-17 . . . . .	17.735	20.127	88	3.552	3.371	105	7.336	8.065	91	28.623	31.563	91
1918 . . . . .	23.576	25.788	91	3.580	3.387	106	8.648	8.965	96	35.804	38.140	94
1919-20 . . . . .	19.732	21.704	91	3.142	2.989	105	6.209	6.411	97	29.083	31.104	94
1921-23 . . . . .	17.747	19.595	91	2.922	2.774	105	4.679	5.130	91	25.348	27.499	92
1924-26 . . . . .	20.790	23.327	89	3.081	3.040	101	4.333	4.867	89	28.204	31.234	90
1927-30 . . . . .	17.385	19.762	88	2.737	2.647	103	3.630	4.198	86	23.752	26.607	89
1931-33 . . . . .	15.589	16.588	94	2.240	2.256	99	3.037	3.427	89	20.866	22.270	94
1934-36 . . . . .	13.981	14.438	97	1.994	2.009	99	2.691	3.140	86	18.665	19.588	95
1937-39 . . . . .	13.344	12.867	104	1.855	1.867	99	2.431	2.878	84	17.630	17.612	100
1940-42 . . . . .	16.030	13.316	120	2.002	1.950	102	2.631	2.725	97	20.663	17.991	115

TAV. 77. — Mortalità per tumori maligni secondo la sede ed il sesso. — Italia.

SEDE DEI TUMORI MALIGNI	PER 100.000 ABITANTI DELLO STESSO SESSO												NUMERI INDICI (triennio 1900-02 = 100)									
	1900-02		1910-12		1920-22		1930-32		1935-37		1940-42		1910-12		1920-22		1930-32		1935-37		1940-42	
	M	F	M	F	M	F	M	F	M	F	M	F	M	F	M	F	M	F	M	F	M	F
1	2	3	4	5	6	7	8	9	10	11	12	13	14	15	16	17	18	19	20	21	22	23
Utero, vagina, ovaia . . . . .	—	15,64	—	14,97	—	13,84	—	14,64	—	16,97	—	14,30	—	96	—	88	—	91	—	106	—	91
Mammelle . . . . .	0,13	5,47	0,10	5,76	0,12	5,95	0,13	8,94	0,12	11,00	0,15	11,61	77	105	92	109	100	162	92	199	115	212
Stomaco ed esofago . . . . .	17,08	12,52	22,96	17,38	26,19	18,47	70,06	50,56	81,53	58,01	85,86	63,41	134	139	153	148	152	127	176	147	188	162
Disseminati in più organi, di altri organi o di sede non specificata . . . . .	28,52	26,61	35,73	34,34	37,50	34,82	—	—	—	—	—	—	125	129	131	131	—	—	—	—	—	—
ITALIA (e) . . . . .	45,72	60,23	58,80	72,45	63,81	73,08	70,19	74,15	81,65	85,98	86,01	89,32	129	120	140	121	151	121	176	141	188	146

(\*) Nell'interpretazione dei quozienti di letalità occorre tener presente che il numero dei casi denunciati può essere frequentemente inferiore al numero effettivo dei casi verificatisi, particolarmente per alcune malattie (quali l'influenza, morbillo, scarlattina, ecc.), le quali sfuggono facilmente alla denuncia per il loro decorso che spesso non richiede l'opera del medico.

(a) Per i dati relativi agli anni precedenti al 1931 cfr. la Tav. 113 a pag. 140 del « Movimento della popolazione e cause di morte nell'anno 1939 ».

(b) A partire dal 1932, il numero delle donne decedute per febbre puerperale, per l'adozione della nuova nomenclatura nosologica, è stato ottenuto a calcolo, supponendo che esso sia, a confronto del complesso delle malattie settiche puerperali, nella stessa proporzione che nel periodo 1924-31.

(c) Il numero dei casi di influenza effettivamente verificatisi nel 1942, si deve ritenere molto superiore a quello denunciato; in quanto si può presumere che i sanitari, nella maggior parte dei casi di malattie a decorso normale, hanno ommesso di fare la denuncia. Ciò viene convalidato dall'alto quoziente di letalità per tale malattia, registrato nel 1942, mentre in tale anno non è stata segnalata nessuna grave epidemia d'influenza.

(d) Non sono comprese le denunce per la pellagra nell'anno 1931, perchè esse furono presumibilmente incomplete.

(e) I quozienti di mortalità fino a tutto il triennio 1920-22 si riferiscono al territorio nazionale entro i confini precedenti al conflitto 1915-1918.

TAV. 78. — Mortalità per alcune principali cause. — Italia e Regioni.

REGIONI	PER 100.000 ABITANTI			NUMERI INDICI						PER 100.000 ABITANTI			NUMERI INDICI					
	1900-1902	1935-1937	1940-1942	Mortalità triennio 1900-02 = 100		Mortalità in Italia = 100			1900-1902	1935-1937	1940-1942	Mortalità triennio 1900-02 = 100		Mortalità in Italia = 100				
				1935-1937	1940-1942	1900-1902	1935-1937	1940-1942				1935-1937	1940-1942	1900-1902	1935-1937	1940-1942		
1	2	3	4	5	6	7	8	9	10	11	12	13	14	15	16	17		
<b>MORBILLO</b>																		
Piemonte . . . . .	22,7	1,5	1,4	7	6	91	31	43	1,0	0,8	0,3	74	32	25	47	103		
Liguria . . . . .	23,9	1,4	1,0	6	4	96	27	33	3,6	0,6	0,3	17	9	88	38	103		
Lombardia . . . . .	30,5	5,6	2,5	18	8	122	111	79	0,7	0,5	0,3	67	44	18	31	103		
Venezia Tridentina . . . . .	—	1,1	1,7	—	—	—	23	52	—	0,9	0,5	—	—	—	56	141		
Veneto . . . . .	21,3	3,5	2,1	16	10	85	69	66	2,6	0,5	0,4	18	14	64	29	113		
Venezia G. e Zara . . . . .	—	6,2	2,7	—	—	—	123	85	—	0,6	0,3	—	—	—	36	91		
Emilia . . . . .	17,3	3,3	1,1	19	6	69	64	34	2,0	0,5	0,3	23	16	50	29	100		
Toscana . . . . .	17,5	2,1	1,2	12	7	70	41	38	4,4	0,9	0,2	20	5	166	54	72		
Marche . . . . .	19,4	4,2	2,0	21	10	78	82	61	4,4	0,6	0,4	14	9	103	39	119		
Umbria . . . . .	16,2	2,9	1,2	18	7	65	57	37	1,0	0,3	0,3	27	25	26	17	81		
Lazio . . . . .	44,9	7,3	3,5	16	8	180	144	109	1,3	4,4	0,6	356	46	30	276	181		
Abruzzi e Molise . . . . .	24,7	7,1	3,1	29	13	99	140	98	5,7	2,6	0,2	46	4	138	161	75		
Campania . . . . .	34,6	7,3	5,1	21	15	138	144	160	5,1	6,1	0,6	120	11	124	380	175		
Puglie . . . . .	23,5	12,7	6,9	54	30	94	252	216	11,9	0,8	0,2	6	2	289	47	66		
Lucania . . . . .	76,6	16,3	13,4	21	17	307	323	417	14,9	2,1	0,3	14	2	362	134	109		
Calabria . . . . .	28,3	7,4	8,0	26	28	113	146	248	16,3	0,8	0,1	5	1	396	53	34		
Sicilia . . . . .	18,5	3,0	3,3	16	18	74	60	102	4,1	0,9	0,1	23	3	99	58	38		
Sardegna . . . . .	10,7	5,5	6,2	51	58	43	108	194	0,3	7,3	0,2	2928	72	6	455	6		
ITALIA (a) . . . . .	25,0	5,1	3,2	20	13	100	100	100	4,1	1,6	0,3	40	8	100	100	100		
<b>FEBBRE TIFOIDEA E PARATIFO (*)</b>																		
Piemonte . . . . .	18,6	7,5	9,4	40	50	47	68	82	15,3	4,3	3,2	28	21	94	68	59		
Liguria . . . . .	16,0	6,7	11,0	42	69	41	61	96	14,6	4,7	3,7	32	25	90	73	68		
Lombardia . . . . .	42,2	13,8	17,1	33	41	108	125	150	33,9	10,6	6,0	31	20	210	167	121		
Venezia Tridentina . . . . .	—	8,6	6,3	—	—	—	78	56	—	6,2	4,7	—	—	—	98	85		
Veneto . . . . .	34,2	10,8	12,1	32	36	87	98	107	18,9	7,2	7,2	38	38	117	114	130		
Venezia G. e Zara . . . . .	—	5,5	6,7	—	—	—	50	59	—	5,8	7,2	—	—	—	91	132		
Emilia . . . . .	28,9	7,9	9,4	27	32	74	72	82	17,0	4,6	4,0	27	24	105	72	74		
Toscana . . . . .	43,0	6,1	6,6	14	15	110	55	58	21,5	4,2	3,7	20	17	133	67	66		
Marche . . . . .	34,3	10,2	7,7	30	22	88	93	67	8,8	8,0	6,4	91	73	54	125	116		
Umbria . . . . .	40,0	9,8	8,3	24	21	102	89	73	15,3	8,7	6,9	57	45	95	136	125		
Lazio . . . . .	41,1	16,2	8,6	39	21	105	147	76	10,2	7,8	8,7	70	85	63	122	158		
Abruzzi e Molise . . . . .	45,0	14,5	10,4	32	23	115	132	92	9,0	9,9	7,4	109	82	56	155	135		
Campania . . . . .	35,0	13,3	11,4	38	32	89	121	100	8,7	5,5	6,0	63	70	54	86	110		
Puglie . . . . .	64,9	13,9	17,0	21	26	166	127	149	12,2	4,4	3,9	36	32	75	70	70		
Lucania . . . . .	37,5	12,0	8,5	32	23	96	109	75	9,0	5,2	3,6	58	40	56	82	66		
Calabria . . . . .	44,2	9,6	8,5	22	19	113	87	75	12,4	4,9	6,0	40	48	77	77	109		
Sicilia . . . . .	61,9	12,7	13,2	20	21	158	115	116	10,3	4,7	3,9	46	37	64	74	70		
Sardegna . . . . .	16,3	7,3	11,4	45	70	42	66	100	5,0	6,0	6,0	119	119	31	93	109		
ITALIA (a) . . . . .	39,2	11,0	11,4	28	29	100	100	100	16,2	6,4	5,5	40	34	100	100	100		
<b>TOSSE CONVULSA</b>																		
Piemonte . . . . .	22,7	3,2	3,1	14	14	107	58	76	0,6	0,4	0,4	65	68	70	44	58		
Liguria . . . . .	17,3	3,1	2,3	18	13	81	56	56	0,6	0,4	0,3	69	51	80	46	49		
Lombardia . . . . .	27,6	6,7	5,9	24	21	130	124	143	0,5	0,6	0,7	116	135	63	69	103		
Venezia Tridentina . . . . .	—	7,2	6,9	—	—	—	132	168	—	0,1	0,9	—	—	—	12	134		
Veneto . . . . .	30,9	7,5	6,7	24	22	146	137	163	1,0	0,7	0,7	76	67	122	88	99		
Venezia G. e Zara . . . . .	—	4,4	3,4	—	—	—	80	83	—	0,5	0,5	—	—	—	60	73		
Emilia . . . . .	28,3	5,6	4,0	20	14	133	102	97	0,8	0,6	0,6	71	78	101	68	96		
Toscana . . . . .	23,1	4,0	2,7	17	12	109	74	66	0,7	0,7	0,6	99	82	83	78	82		
Marche . . . . .	22,4	6,0	3,9	27	18	106	110	96	1,3	2,5	1,1	180	80	163	294	158		
Umbria . . . . .	23,2	6,0	3,9	26	14	109	110	80	1,3	2,3	1,1	179	79	167	271	158		
Lazio . . . . .	12,9	5,9	5,4	46	42	61	108	131	1,2	1,6	1,0	92	87	144	185	152		
Abruzzi e Molise . . . . .	17,6	5,8	4,2	33	24	83	107	101	0,7	1,0	0,7	151	104	85	122	107		
Campania . . . . .	10,8	4,9	3,4	46	32	51	90	83	0,8	0,7	0,7	92	87	98	86	103		
Puglie . . . . .	11,1	3,8	2,1	34	18	52	69	50	0,9	0,7	0,6	78	62	114	85	85		
Lucania . . . . .	13,5	5,0	2,1	37	15	63	91	50	0,4	1,1	0,7	268	168	51	129	103		
Calabria . . . . .	20,8	6,0	3,2	29	15	98	109	76	1,0	1,1	0,6	107	58	126	128	88		
Sicilia . . . . .	15,6	4,1	2,4	26	16	73	76	59	0,9	1,0	0,6	111	67	115	121	93		
Sardegna . . . . .	33,3	12,8	7,4	38	22	157	234	179	1,0	1,5	1,2	144	124	125	171	187		
ITALIA (a) . . . . .	21,2	5,5	4,1	26	19	100	100	100	0,8	0,8	0,7	107	83	100	100	100		
<b>POLIOMIELITE ANTERIORE ACUTA</b>																		
Piemonte . . . . .	22,7	3,2	3,1	14	14	107	58	76	0,6	0,4	0,4	65	68	70	44	58		
Liguria . . . . .	17,3	3,1	2,3	18	13	81	56	56	0,6	0,4	0,3	69	51	80	46	49		
Lombardia . . . . .	27,6	6,7	5,9	24	21	130	124	143	0,5	0,6	0,7	116	135	63	69	103		
Venezia Tridentina . . . . .	—	7,2	6,9	—	—	—	132	168	—	0,1	0,9	—	—	—	12	134		
Veneto . . . . .	30,9	7,5	6,7	24	22	146	137	163	1,0	0,7	0,7	76	67	122	88	99		
Venezia G. e Zara . . . . .	—	4,4	3,4	—	—	—	80	83	—	0,5	0,5	—	—	—	60	73		
Emilia . . . . .	28,3	5,6	4,0	20	14	133	102	97	0,8	0,6	0,6	71	78	101	68	96		
Toscana . . . . .	23,1	4,0	2,7	17	12	109	74	66	0,7	0,7	0,6	99	82	83	78	82		
Marche . . . . .	22,4	6,0	3,9	27	18	106	110	96	1,3	2,5	1,1	180	80	163	294	158		
Umbria . . . . .	23,2	6,0	3,9	26	14	109	110	80	1,3	2,3	1,1	179	79	167	271	158		
Lazio . . . . .	12,9	5,9	5,4	46	42	61	108	131	1,2	1,6	1,0	92	87	144	185	152		
Abruzzi e Molise . . . . .	17,6	5,8	4,2	33	24	83	107	101	0,7	1,0	0,7	151	104	85	122	107		
Campania . . . . .	10,8	4,9	3,4	46	32	51	90	83	0,8	0,7	0,7	92	87	98	86	103		
Puglie . . . . .	11,1	3,8	2,1	34	18	52	69	50	0,9	0,7	0,6	78	62	114	85	85		
Lucania . . . . .	13,5	5,0	2,1	37	15	63	91	50	0,4	1,1	0,7	268	168	51	129	103		
Calabria . . . . .	20,8	6,0	3,2	29	15	98	109	76	1,0	1,1								

Segue Tav. 78. — Mortalità per alcune principali cause. — Italia e Regioni.

REGIONI	PER 100.000 ABITANTI			NUMERI INDICI						PER 100.000 ABITANTI			NUMERI INDICI					
	1900-1902	1935-1937	1940-1942	Mortalità triennio 1900-02 = 100		Mortalità in Italia = 100			1900-1902	1935-1937	1940-1942	Mortalità triennio 1900-1902 = 100		Mortalità in Italia = 100				
				1935-1937	1940-1942	1900-1902	1935-1937	1940-1942				1935-1937	1940-1942	1900-1902	1935-1937	1940-1942		
	2	3	4	5	6	7	8	9	10	11	12	13	14	15	16	17		
TUBERCOLOSI DELL'APPARATO RESPIRATORIO																		
Piemonte . . . . .	136,7	71,5	66,8	52	49	122	111	102	13,7	7,2	7,1	53	52	78	78	81		
Liguria . . . . .	171,0	80,6	78,0	47	46	153	125	120	25,3	8,8	8,0	35	31	144	95	91		
Lombardia . . . . .	147,9	69,8	72,5	47	49	133	108	111	24,4	9,3	8,4	38	34	138	100	95		
Venezia Tridentina . . . . .	—	111,1	113,7	—	—	—	—	—	—	10,3	9,6	—	—	—	—	111		
Veneto . . . . .	116,9	68,8	68,8	59	59	105	107	106	26,6	12,8	12,1	48	45	151	138	138		
Venezia G. e Zara . . . . .	—	122,8	128,1	—	—	—	—	—	—	12,7	15,1	—	—	—	—	137		
Emilia . . . . .	118,0	60,8	65,9	52	56	106	94	101	21,2	10,6	10,2	50	48	120	114	117		
Toscana . . . . .	139,2	70,8	83,3	55	60	125	119	128	16,5	7,7	7,9	47	48	94	83	90		
Marche . . . . .	82,6	49,3	47,0	60	57	74	76	72	16,0	7,8	7,2	49	45	91	84	82		
Umbria . . . . .	83,3	55,4	49,2	67	59	75	86	76	12,2	8,7	8,7	71	72	69	94	100		
Lazio . . . . .	117,0	64,6	69,8	55	60	105	100	107	28,4	11,2	10,8	39	38	161	121	124		
Abruzzi e Molise . . . . .	69,8	42,3	38,3	61	55	63	65	59	16,3	7,8	6,7	48	41	93	84	76		
Campania . . . . .	81,4	50,9	56,9	63	70	73	79	87	15,5	7,3	7,4	47	48	88	79	85		
Puglie . . . . .	94,0	58,8	56,5	63	60	84	91	87	16,1	11,9	9,5	74	59	91	128	109		
Lucania . . . . .	52,2	29,5	23,8	57	46	47	46	37	9,2	7,2	5,4	78	58	52	78	61		
Calabria . . . . .	69,6	37,9	33,7	55	48	62	59	52	10,5	5,2	4,2	49	40	60	56	48		
Sicilia . . . . .	85,6	51,9	49,4	61	58	77	80	76	7,3	6,6	6,6	90	90	41	71	75		
Sardegna . . . . .	118,6	100,7	92,9	85	78	106	156	143	13,2	17,2	16,0	130	121	75	186	183		
ITALIA (a) . . . . .	111,6	64,6	65,2	56	58	100	100	100	17,6	9,3	8,8	52	50	100	100	100		
TUBERCOLOSI DELLE MENINGI E DEL SISTEMA NERVOSO CENTRALE																		
Piemonte . . . . .	136,7	71,5	66,8	52	49	122	111	102	13,7	7,2	7,1	53	52	78	78	81		
Liguria . . . . .	171,0	80,6	78,0	47	46	153	125	120	25,3	8,8	8,0	35	31	144	95	91		
Lombardia . . . . .	147,9	69,8	72,5	47	49	133	108	111	24,4	9,3	8,4	38	34	138	100	95		
Venezia Tridentina . . . . .	—	111,1	113,7	—	—	—	—	—	—	10,3	9,6	—	—	—	—	111		
Veneto . . . . .	116,9	68,8	68,8	59	59	105	107	106	26,6	12,8	12,1	48	45	151	138	138		
Venezia G. e Zara . . . . .	—	122,8	128,1	—	—	—	—	—	—	12,7	15,1	—	—	—	—	137		
Emilia . . . . .	118,0	60,8	65,9	52	56	106	94	101	21,2	10,6	10,2	50	48	120	114	117		
Toscana . . . . .	139,2	70,8	83,3	55	60	125	119	128	16,5	7,7	7,9	47	48	94	83	90		
Marche . . . . .	82,6	49,3	47,0	60	57	74	76	72	16,0	7,8	7,2	49	45	91	84	82		
Umbria . . . . .	83,3	55,4	49,2	67	59	75	86	76	12,2	8,7	8,7	71	72	69	94	100		
Lazio . . . . .	117,0	64,6	69,8	55	60	105	100	107	28,4	11,2	10,8	39	38	161	121	124		
Abruzzi e Molise . . . . .	69,8	42,3	38,3	61	55	63	65	59	16,3	7,8	6,7	48	41	93	84	76		
Campania . . . . .	81,4	50,9	56,9	63	70	73	79	87	15,5	7,3	7,4	47	48	88	79	85		
Puglie . . . . .	94,0	58,8	56,5	63	60	84	91	87	16,1	11,9	9,5	74	59	91	128	109		
Lucania . . . . .	52,2	29,5	23,8	57	46	47	46	37	9,2	7,2	5,4	78	58	52	78	61		
Calabria . . . . .	69,6	37,9	33,7	55	48	62	59	52	10,5	5,2	4,2	49	40	60	56	48		
Sicilia . . . . .	85,6	51,9	49,4	61	58	77	80	76	7,3	6,6	6,6	90	90	41	71	75		
Sardegna . . . . .	118,6	100,7	92,9	85	78	106	156	143	13,2	17,2	16,0	130	121	75	186	183		
ITALIA (a) . . . . .	111,6	64,6	65,2	56	58	100	100	100	17,6	9,3	8,8	52	50	100	100	100		
ALTRE MALATTIE TUBERCOLARI (*)																		
Piemonte . . . . .	27,1	11,0	10,0	41	37	62	81	84	52,5	115,7	126,4	220	241	99	138	144		
Liguria . . . . .	32,3	12,4	12,7	38	39	74	92	107	63,0	112,9	110,5	179	175	119	135	126		
Lombardia . . . . .	44,1	13,5	11,5	31	26	101	100	97	70,5	113,2	120,9	161	171	133	135	138		
Venezia Tridentina . . . . .	—	18,6	13,4	—	—	—	—	—	—	125,2	124,6	—	—	—	—	149		
Veneto . . . . .	46,2	16,0	15,0	35	33	106	118	126	55,9	87,7	90,9	157	162	106	105	104		
Venezia G. e Zara . . . . .	—	17,2	15,3	—	—	—	—	—	—	102,8	101,0	—	—	—	—	115		
Emilia . . . . .	48,4	16,5	15,4	34	32	111	122	129	77,7	117,6	122,9	151	158	147	140	140		
Toscana . . . . .	44,0	16,7	15,8	38	36	101	123	133	83,5	131,0	140,8	157	169	157	156	161		
Marche . . . . .	42,8	14,8	13,0	35	30	98	110	109	61,7	80,1	86,9	130	141	116	96	99		
Umbria . . . . .	49,1	15,8	13,2	32	27	112	117	111	47,9	70,3	78,5	147	164	90	84	89		
Lazio . . . . .	54,5	10,9	10,0	20	18	125	81	84	55,4	79,4	82,5	143	149	104	95	94		
Abruzzi e Molise . . . . .	56,6	12,7	12,2	22	22	129	94	102	37,2	48,0	50,7	129	136	70	57	58		
Campania . . . . .	53,4	10,9	8,6	20	16	122	80	72	39,1	40,8	43,0	104	110	74	49	49		
Puglie . . . . .	68,3	12,8	11,1	19	16	156	94	93	33,2	43,0	42,1	130	127	63	51	48		
Lucania . . . . .	40,7	14,1	11,3	35	28	93	104	95	32,0	37,1	32,8	116	103	60	44	37		
Calabria . . . . .	32,2	10,8	9,2	33	29	74	80	78	30,2	35,9	36,9	119	122	57	43	42		
Sicilia . . . . .	29,8	9,3	7,1	31	24	68	69	60	33,9	47,6	50,7	140	150	64	57	58		
Sardegna . . . . .	41,6	25,3	19,7	61	47	95	187	165	20,9	49,6	50,5	237	242	39	59	58		
ITALIA (a) . . . . .	43,7	13,5	11,9	31	27	100	100	100	53,0	83,9	87,7	156	165	100	100	100		
TUMORI MALIGNI																		
Piemonte . . . . .	27,1	11,0	10,0	41	37	62	81	84	52,5	115,7	126,4	220	241	99	138	144		
Liguria . . . . .	32,3	12,4	12,7	38	39	74	92	107	63,0	112,9	110,5	179	175	119	135	126		
Lombardia . . . . .	44,1	13,5	11,5	31	26	101	100	97	70,5	113,2	120,9	161	171	133	135	138		
Venezia Tridentina . . . . .	—	18,6	13,4	—	—	—	—	—	—	125,2	124,6	—	—	—	—	149		
Veneto . . . . .	46,2	16,0	15,0	35	33	106	118	126	55,9	87,7	90,9	157	162	106	105	104		
Venezia G. e Zara . . . . .	—	17,2	15,3	—	—	—	—	—	—	102,8	101,0	—	—	—	—	115		
Emilia . . . . .	48,4	16,5	15,4	34	32	111	122	129	77,7	117,6	122,9	151	158	147	140	140		
Toscana . . . . .	44,0	16,7	15,8	38	36	101	123	133	83,5	131,0	140,8	157	169	157	156	161		
Marche . . . . .	42,8	14,8	13,0	35	30	98	110	109	61,7	80,1	86,9	130	141	116	96	99		
Umbria . . . . .	49,1	15,8	13,2	32	27	112	117	111	47,9	70,3	78,5	147	164	90	84	89		
Lazio . . . . .	54,5	10,9	10,0	20	18	125	81	84	55,4	79,4	82,5	143	149	104	95	94		
Abruzzi e Molise . . . . .	56,6	12,7	12,2	22	22	129	94	102	37,2	48,0	50,7	129	136	70	57	58		
Campania . . . . .	53,4	10,9	8,6	20	16	122	80	72	39,1	40,8	43,0	104	110	74	49	49		
Puglie . . . . .	68,3	12,8	11,1	19	16	156	94	93	33,2	4								

Segue TAV. 78. — Mortalità per alcune principali cause. Italia e Regioni.

TAV. 79. — Quozienti specifici di mortalità per malattie della gravidanza, parto e puerperio — Italia

REGIONI	PER 100.000 ABITANTI			NUMERI INDICI						PERIODI	SU 100.000 PARTORIENTI (b) IN ETÀ DI :				TOTALE
	1900-1902	1935-1937	1940-1942	Mortalità triennio 1900-02 = 100		Mortalità in Italia = 100			15-24 anni		25-34	35-44	45-54		
				1935-1937	1940-1942	1900-1902	1935-1937	1940-1942							
1	2	3	4	5	6	7	8	9	1	2	3	4	5	6	
CIRROSI ALCOOLICA DEL FEGATO ED ALCOOLISMO CRONICO															
Piemonte . . . . .	2,7	3,8	2,6	142	98	146	210	179	1930-32 (media annua)	22,94	23,64	41,42	58,02	27,64	
Liguria . . . . .	3,3	2,7	2,2	82	66	182	151	152							
Lombardia . . . . .	2,8	2,3	1,9	82	69	151	126	132	1933-35 (media annua)	23,40	24,56	40,96	63,21	28,12	
Venezia Tridentina . . . . .	—	2,6	1,7	—	—	—	146	114							
Veneto . . . . .	3,9	2,0	1,7	52	43	210	112	113	1936 . . . . .	23,15	25,30	44,54	80,52	29,34	
Venezia G. e Zara . . . . .	—	3,9	3,8	—	—	—	215	261							
Emilia . . . . .	1,5	1,9	1,7	128	110	82	107	114	1937 . . . . .	19,59	24,02	41,61	89,52	26,97	
Toscana . . . . .	1,1	1,3	1,4	118	123	62	74	96							
Marche . . . . .	2,8	3,0	2,1	107	75	154	167	145	1938 . . . . .	18,25	20,84	37,04	67,09	23,77	
Umbria . . . . .	1,6	2,3	1,9	139	112	90	127	127							
Lazio . . . . .	1,7	1,5	0,8	87	49	91	81	55	1939 . . . . .	17,65	19,70	34,81	46,95	22,52	
Abruzzi e Molise . . . . .	1,0	1,6	1,4	159	134	57	91	95							
Campania . . . . .	0,7	1,0	1,1	134	158	40	54	79	1940 . . . . .	17,64	18,43	33,71	40,21	21,57	
Puglie . . . . .	0,8	0,4	0,3	55	36	42	23	19							
Lucania . . . . .	0,6	0,7	0,2	121	28	33	41	12	1941 . . . . .	13,12	16,09	30,87	69,13	19,13	
Calabrie . . . . .	0,8	0,7	0,6	91	74	43	40	40							
Sicilia . . . . .	0,6	0,5	0,4	89	72	31	28	28	1942 . . . . .	11,65	14,57	27,72	59,38	17,34	
Sardegna . . . . .	2,3	1,8	1,5	81	67	123	102	103							
ITALIA (a) . . . . .	1,8	1,8	1,5	95	79	100	100	100							

TAV. 80. — Mortalità per malattie della gravidanza, parto e puerperio. — Italia e Regioni.

REGIONI	PER 10.000 PARTI									NUMERI INDICI															
	1900-02			1935-37			1940-42			Mortalità triennio 1900-02 = 100						Mortalità in Italia = 100									
										1935-37			1940-42			1900-02			1935-37			1940-42			
	setticemia ed infez. puerperali	altre malattie della gravidanza	In complesso	setticemia ed infez. puerperali	altre malattie della gravidanza	In complesso	setticemia ed infez. puerperali	altre malattie della gravidanza	In complesso	setticemia ed infez. puerperali	altre malattie della gravidanza	In complesso	setticemia ed infez. puerperali	altre malattie della gravidanza	In complesso	setticemia ed infez. puerperali	altre malattie della gravidanza	In complesso	setticemia ed infez. puerperali	altre malattie della gravidanza	In complesso	setticemia ed infez. puerperali	altre malattie della gravidanza	In complesso	
1	2	3	4	5	6	7	8	9	10	11	12	13	14	15	16	17	18	19	20	21	22	23	24	25	
Piemonte . . . . .	12,9	17,3	30,2	15,3	16,5	31,8	7,4	13,7	21,1	119	96	105	57	79	70	107	125	116	132	97	111	139	97	108	
Liguria . . . . .	13,9	14,2	28,2	16,0	22,6	38,6	7,2	17,3	24,5	115	159	137	52	122	87	116	102	109	138	133	135	137	122	126	
Lombardia . . . . .	13,7	13,0	26,8	13,1	16,8	29,9	5,9	12,9	18,8	96	129	112	43	99	70	114	94	103	113	98	104	112	91	97	
Venezia Tridentina . . . . .	—	—	—	14,4	23,9	38,3	2,6	15,6	18,2	—	—	—	—	—	—	—	—	—	124	140	133	49	110	93	
Veneto . . . . .	9,3	12,7	22,0	8,2	13,5	21,7	4,0	13,3	17,3	89	106	99	43	105	79	76	92	85	71	79	76	76	94	89	
Venezia Giulia e Zara . . . . .	—	—	—	17,6	18,1	35,7	5,1	9,7	14,8	—	—	—	—	—	—	—	—	—	152	106	124	97	68	76	
Emilia . . . . .	13,4	15,9	29,3	13,6	18,5	32,1	4,3	15,1	19,4	101	117	109	32	95	66	111	115	113	117	109	112	81	107	100	
Toscana . . . . .	9,7	12,0	21,7	12,3	17,8	30,2	4,6	13,7	18,3	127	149	139	47	114	84	81	87	84	106	104	105	87	97	94	
Marche . . . . .	10,0	13,1	23,1	7,4	16,6	24,0	4,2	15,1	19,3	74	127	104	43	115	84	83	94	89	64	97	84	80	106	99	
Umbria . . . . .	12,5	16,0	28,6	14,9	20,7	35,7	6,0	18,6	24,6	119	130	125	48	116	86	103	115	110	129	121	124	113	131	126	
Lazio . . . . .	14,0	12,9	26,9	12,1	16,4	28,5	5,1	14,4	19,5	87	127	106	37	111	72	116	93	104	105	96	99	97	101	100	
Abruzzi e Molise . . . . .	12,8	17,3	30,1	12,9	20,2	33,2	6,6	19,7	26,3	101	117	110	51	114	87	106	125	116	111	119	116	125	139	135	
Campania . . . . .	10,5	12,3	22,8	9,9	17,7	27,6	4,9	13,3	18,1	94	144	121	46	108	80	87	89	88	85	104	96	92	94	93	
Puglie . . . . .	12,0	10,9	22,8	8,1	16,0	24,1	4,8	12,2	17,0	67	147	105	40	112	75	100	79	88	70	94	84	92	86	88	
Lucania . . . . .	14,4	17,3	31,8	8,4	18,2	26,6	5,0	18,6	23,5	58	105	84	34	107	74	120	125	123	72	107	93	94	131	121	
Calabrie . . . . .	15,7	15,8	31,5	11,8	14,8	26,6	5,9	16,9	22,8	75	94	85	37	107	72	130	114	121	102	87	93	111	119	117	
Sicilia . . . . .	10,0	11,1	21,1	12,2	17,3	29,5	6,1	13,3	19,4	122	156	140	61	120	92	83	80	81	105	101	103	116	94	100	
Sardegna . . . . .	19,4	25,6	44,9	11,6	17,8	29,4	5,0	16,2	21,3	60	70	66	26	64	47	161	185	173	100	104	103	95	115	109	
ITALIA (a) . . . . .	12,1	13,9	25,9	11,6	17,1	28,7	5,3	14,2	19,5	95	122	109	44	102	75	100	100	100	100	100	100	100	100	100	100

(a) Cfr. la nota (e) a pag. 194. — (b) Il numero delle partorienti di età ignota è stato distribuito, a calcolo, per età in proporzione dell'ammontare delle partorienti di età nota.

## CAPITOLO II. — DISTRIBUZIONE TERRITORIALE

TAV. 81 — Mortalità per cause

Ann.

NUMERI DELL'ELENCO NOSOLOGICO (Nom. intern.)	CAUSE DI MORTE	MORTI PER REGIONE							
		PIEMONTE	LIGURIA	LOMBARDIA	VENEZIA TRIDENTINA	VENEZIA	VENEZIA GIULIA E ZARA	EMILIA	TOSCANA
1	2	3	4	5	6	7	8	9	10
	<b>I. - Malattie infettive e parassitarie . . . . .</b>	<b>136,1</b>	<b>136,9</b>	<b>153,4</b>	<b>180,6</b>	<b>159,3</b>	<b>216,9</b>	<b>142,9</b>	<b>150,3</b>
1, 2	Febbre tifoidea (tifo addominale e paratifi) . . . . .	10,0	14,8	14,4	5,5	12,1	5,8	10,2	5,5
3	Tifo petecchiale . . . . .	—	—	—	—	—	—	—	—
6	Vaiolo . . . . .	—	—	—	—	—	—	—	—
7	Morbillo . . . . .	1,4	0,4	1,8	2,4	3,1	6,3	1,6	2,3
8	Scarlattina . . . . .	0,4	0,5	0,4	0,2	0,5	0,7	0,3	0,2
9	Tosse convulsa . . . . .	3,1	2,9	7,3	7,7	8,4	4,1	4,3	3,0
10	Difterite . . . . .	2,0	3,0	6,0	3,6	6,3	8,0	3,4	3,1
11	Influenza . . . . .	24,9	8,5	18,8	15,2	15,6	10,5	15,5	14,7
13	Dissenteria . . . . .	0,4	0,3	0,1	0,2	0,2	0,9	0,2	0,2
23	Tubercolosi dell'apparato respiratorio (compresi i gangli tracheo-bronchiali) . . . . .	62,5	70,6	66,7	104,8	65,7	124,0	61,2	78,4
dal 24 al 32	Ogni altra forma di tubercolosi . . . . .	15,4	19,2	19,0	23,2	26,2	32,2	24,6	22,8
24	Di cui per tubercolosi delle meningi e sistema nervoso centrale . . . . .	0,4	6,8	8,1	10,6	12,5	16,5	9,8	7,1
34	Sifilide . . . . .	3,5	3,8	3,5	2,4	2,5	7,5	2,7	1,5
36	Infezione purulenta e setticemia non puerperali . . . . .	6,3	7,4	8,0	7,7	9,8	7,8	11,2	10,4
38	Malaria . . . . .	0,2	0,2	0,5	0,5	0,5	0,5	0,4	0,3
dal 39 al 42	Malattie dovute a protozoi od elminti . . . . .	0,4	0,2	1,6	0,2	1,1	0,9	0,7	0,7
4, 5, 12 dal 15 al 22, 33, 35, 37, 43, 44	Altre malattie infettive e parassitarie . . . . .	5,3	5,0	6,1	7,1	7,5	7,4	6,4	6,4
16	Di cui per poliomielite anteriore acuta e polioencefalite acuta . . . . .	0,4	0,1	0,8	1,2	1,1	0,4	1,0	0,4
	<b>II. - Tumori (neoplasie) . . . . .</b>	<b>135,3</b>	<b>120,6</b>	<b>129,1</b>	<b>122,4</b>	<b>97,3</b>	<b>103,3</b>	<b>128,9</b>	<b>149,1</b>
dal 45 al 53	Cancri ed altri tumori maligni . . . . .	127,9	113,6	121,7	118,6	92,2	97,7	122,5	142,1
	Di cui per :								
46 a b	Tumori maligni dell'esofago, dello stomaco e del duodeno . . . . .	44,3	35,1	53,3	49,7	32,7	24,3	55,3	64,1
48, 49	Tumori maligni dell'utero e degli organi gen. della donna . . . . .	11,6	11,7	8,7	9,3	7,2	12,9	7,8	9,1
50	Tumori maligni delle mammelle . . . . .	9,2	7,5	7,7	6,2	5,9	6,9	5,7	7,1
45, 46 c d e f g, 47, 51, 52 e 53	Tumori maligni disseminati in più organi, di altri organi o di organi non specificati . . . . .	62,8	59,3	52,0	53,5	46,4	53,5	53,7	60,1
54, 55	Tumori non maligni (o il cui carattere maligno non è specificato) . . . . .	7,4	7,0	7,4	3,8	5,1	5,7	6,4	6,1
	<b>III. - Malattie reumatiche, della nutrizione, delle ghiandole endocrine e altre malattie generali. . . . .</b>	<b>27,5</b>	<b>28,7</b>	<b>22,7</b>	<b>24,9</b>	<b>25,5</b>	<b>24,2</b>	<b>25,0</b>	<b>22,1</b>
56	Reumatismo articolare acuto . . . . .	6,2	5,7	5,5	5,8	5,7	4,1	6,6	4,1
57, 58	Reumatismo cronico e gotta . . . . .	5,0	5,0	2,7	4,5	3,7	3,4	4,0	4,1
59	Diabete mellito . . . . .	11,7	16,1	9,7	7,4	9,7	11,4	10,2	9,1
dal 60 al 64	Avitaminosi . . . . .	0,4	—	0,8	0,5	1,3	0,2	0,7	0,3
66	Malattie della ghiandola tiroide e delle ghiandole paratiroidi . . . . .	2,5	0,8	2,3	2,7	1,8	2,4	1,2	1,3
65, 67, 68, 69	Altre malattie generali . . . . .	1,6	1,2	1,8	3,2	3,4	2,6	2,3	1,3
	<b>IV. - Malattie del sangue e degli organi ematopoietici . . . . .</b>	<b>7,5</b>	<b>7,2</b>	<b>7,2</b>	<b>7,1</b>	<b>6,7</b>	<b>5,9</b>	<b>8,0</b>	<b>7,1</b>
71	Anemie perniciose ed altre . . . . .	2,8	2,4	2,1	3,0	1,7	1,3	2,4	2,3
70, 72, 73, 74	Leucemie, aleucemie ed altre malattie del sangue e degli organi ematopoietici . . . . .	4,7	4,8	5,1	4,1	5,0	4,6	5,6	4,8
	<b>V. - Avvelenamenti cronici e intossicazioni . . . . .</b>	<b>2,1</b>	<b>1,4</b>	<b>1,4</b>	<b>1,1</b>	<b>1,3</b>	<b>2,5</b>	<b>1,0</b>	<b>1,1</b>
75	Alcoolismo acuto e cronico . . . . .	2,0	1,2	1,3	1,1	1,3	2,5	1,6	1,3
76, 77	Avvelenamenti cronici . . . . .	0,1	0,2	0,1	—	—	—	0,1	—

(\*) Per le cifre assolute cfr. la Tav. 82.

TORIALE DELLE CAUSE DI MORTE.

cause. — Italia e Regioni.

1941

100.000 ABITANTI (\*)

MARCHE	UMBRIA	LAZIO	ABRUZZI E MOLISE	CAMPANIA	PUGLIE	LUCANIA	CALABRIE	SICILIA	SARDEGNA	ITALIA			NUMERI DELL'ELENCO NOSOLOGICO (Nom. interm.)
										M	F	MF	
11	12	13	14	15	16	17	18	19	20	21	22	23	24
118,6	118,9	144,7	122,5	149,3	164,2	130,8	121,8	120,4	219,6	154,3	139,6	146,8	
7,3	7,7	7,8	11,1	15,0	18,2	8,8	8,4	14,3	10,8	9,7	13,4	11,6	1, 2
—	—	—	—	—	—	—	—	—	—	—	—	—	3
—	—	—	—	—	—	—	—	—	—	—	—	—	6
2,6	1,5	3,4	3,4	9,1	10,0	29,1	15,4	2,9	6,2	4,8	4,1	4,4	7
0,5	0,4	0,5	0,4	0,4	0,3	0,5	0,1	0,2	—	0,4	0,3	0,4	8
3,7	4,2	6,1	3,8	3,0	1,5	0,5	2,7	3,1	8,7	4,1	5,1	4,6	9
6,1	5,2	7,9	6,3	5,9	3,9	4,5	6,7	3,8	4,6	5,4	4,6	5,0	10
13,5	14,7	9,9	22,2	17,3	27,6	14,6	12,3	8,1	18,5	16,3	16,2	16,3	11
0,4	0,4	0,2	0,4	0,5	0,3	2,3	0,5	0,8	0,6	0,5	0,3	0,4	13
44,4	45,6	65,6	37,0	53,1	54,4	24,5	32,8	45,4	88,9	67,4	55,2	61,2	23
20,0	24,2	20,4	18,3	15,0	20,4	18,6	12,6	12,2	32,9	20,0	19,6	19,8	dal 24 al 32
7,2	10,3	10,9	6,5	6,8	10,3	5,9	3,9	6,1	14,2	8,9	8,3	8,6	24
1,5	1,9	5,1	2,8	7,3	2,9	5,9	6,4	3,1	3,2	4,6	2,8	3,7	34
7,9	6,3	9,8	6,9	10,5	11,2	5,9	9,3	12,6	10,2	9,2	9,6	9,4	36
0,5	0,4	0,6	1,4	1,0	2,6	4,3	3,6	4,0	21,9	2,3	1,1	1,7	38
1,1	0,5	1,4	2,7	2,9	3,6	4,9	3,7	2,0	3,7	1,6	1,6	1,6	dal 39 al 42
9,0	6,0	6,2	5,8	8,4	7,5	6,4	7,4	8,0	9,3	8,0	5,9	6,9	4, 5, 12, dal 15 al 22, 33, 35, 37, 43, 44
0,9	1,2	0,9	0,4	0,7	0,7	0,7	0,6	0,6	1,3	0,9	0,6	0,8	16
90,1	83,6	87,9	57,2	45,0	46,5	34,0	38,9	54,0	54,1	91,0	95,5	93,3	
85,4	80,1	81,8	53,0	41,2	42,9	31,9	35,6	49,8	50,9	86,7	89,0	87,8	dal 45 al 53
35,9	29,0	22,3	14,3	6,0	6,6	3,3	9,6	11,9	13,9	37,8	25,3	31,5	46 a b
7,1	7,3	9,1	6,1	7,3	7,6	4,7	4,7	7,0	4,6	—	16,1	8,2	48, 49
6,9	5,3	6,6	3,6	4,0	3,7	2,8	3,4	4,0	4,9	0,2	11,4	6,9	50
36,6	38,6	43,7	29,0	24,0	25,0	16,1	18,0	26,9	27,6	48,7	36,1	42,3	45, 46 c d e f g, 47, 51, 52 e 53
4,7	3,4	6,1	4,2	3,8	3,6	2,1	3,3	4,2	3,2	4,3	6,5	5,4	54, 55
24,9	23,9	22,7	29,0	22,3	22,1	25,9	23,8	25,7	28,7	22,8	26,2	24,5	
4,3	4,8	3,7	6,4	6,4	6,0	5,6	8,4	3,6	4,4	5,3	5,6	5,5	56
4,2	2,5	2,3	5,8	2,9	2,7	6,9	4,0	2,6	4,4	2,8	4,4	3,6	57, 58
9,7	11,0	13,1	8,6	8,8	7,3	3,6	5,0	13,5	8,1	9,3	10,9	10,1	59
1,8	1,5	0,2	1,6	1,2	1,3	3,3	2,7	1,7	3,8	1,2	1,0	1,1	dal 60 al 64
1,8	1,7	0,9	2,9	1,4	1,2	2,3	1,5	1,3	1,9	1,4	2,0	1,7	66
3,1	2,5	2,5	3,7	1,6	3,6	4,2	2,2	3,1	6,2	2,8	2,2	2,5	65, 67, 68, 69
7,7	7,7	7,7	7,4	6,6	9,2	14,1	8,5	12,8	13,2	8,5	7,8	8,2	
2,1	1,9	1,9	3,3	2,5	4,3	8,5	3,6	7,9	7,3	3,0	3,3	3,2	71
5,6	5,8	5,7	4,1	4,1	4,9	5,6	5,0	5,0	5,9	5,5	4,5	5,0	70, 72, 73, 74
1,4	1,3	0,8	1,1	0,9	0,4	—	0,7	0,3	1,0	2,0	0,3	1,1	
1,2	1,3	0,8	1,1	0,8	0,3	—	0,6	0,3	0,9	1,8	0,3	1,0	75
0,2	—	0,1	—	0,1	0,1	—	0,1	—	0,1	0,1	—	0,1	76, 77

Segue Tav. 81. — Mortalità per  
Segue Ann

NUMERI DELL'ELENCO NOSOLOGICO (Nom. intern.)	CAUSE DI MORTE	MORTI PER							
		PIEMONTE	LIGURIA	LOMBARDIA	VENEZIA TRIDENTINA	VENETO	VENEZIA GIULIA E ZARA	EMILIA	TOSCANA
1	2	3	4	5	6	7	8	9	10
	<b>VI. - Malattie del sistema nervoso e degli organi dei sensi . . . . .</b>	<b>183,1</b>	<b>158,3</b>	<b>165,6</b>	<b>134,7</b>	<b>144,5</b>	<b>109,9</b>	<b>172,1</b>	<b>174,2</b>
79	Meningite semplice . . . . .	5,9	5,2	8,1	3,6	6,8	4,9	5,2	5,5
80	Atassia locomotrice progressiva . . . . .	0,8	0,8	0,6	0,5	0,2	0,7	0,3	0,6
82	Emorragia cerebrale, embolia e trombosi cerebrale . . . . .	152,4	124,6	134,7	110,4	116,4	74,6	147,1	145,2
83	Paralisi progressiva degli alienati . . . . .	3,1	4,7	2,5	0,9	1,7	2,3	1,3	2,4
84	Demenza precoce ed altre psicosi . . . . .	5,6	6,8	5,4	2,1	4,4	4,2	3,8	5,5
85	Epilessia . . . . .	3,7	2,7	3,6	2,6	2,9	3,3	3,3	3,8
78, 81, 86, 87	Altre malattie del sistema nervoso . . . . .	10,1	11,7	8,8	12,5	10,5	17,6	9,3	9,7
88, 89	Malattie dell'occhio, dell'orecchio e dei loro annessi . . . . .	1,5	1,7	1,9	2,1	1,4	2,2	1,6	1,2
	<b>VII. - Malattie dell'apparato circolatorio. . . . .</b>	<b>320,9</b>	<b>255,8</b>	<b>239,3</b>	<b>275,9</b>	<b>220,6</b>	<b>199,5</b>	<b>211,0</b>	<b>209,1</b>
90	Pericardite . . . . .	0,3	0,1	0,3	0,3	0,8	0,5	0,3	0,1
91	Endocardite acuta . . . . .	1,1	1,2	2,9	1,2	1,2	1,1	0,7	0,1
92	Endocardite cronica, comprese le affezioni valvolari . . . . .	62,6	38,4	43,5	48,7	34,6	40,7	39,5	46,5
93	Malattie del miocardio . . . . .	122,3	128,5	106,6	130,7	102,0	89,6	81,8	63,2
94	Malattie delle arterie coronarie e angina pectoris . . . . .	11,6	9,2	11,0	10,8	8,2	13,1	10,0	12,1
95	Altre malattie del cuore . . . . .	79,3	44,2	42,2	45,3	30,8	22,3	32,8	42,1
96	Aneurisma, escluso l'aneurisma del cuore . . . . .	2,8	2,4	1,8	0,6	0,6	0,8	1,3	1,0
97, 98	Arteriosclerosi (eccettuate le malattie delle arterie coronarie) e gangrena . . . . .	34,3	27,1	26,6	33,7	38,7	28,6	39,8	38,1
dal 99 al 103	Altre malattie dell'apparato circolatorio . . . . .	6,8	4,7	4,4	4,6	3,7	2,8	4,8	4,1
	<b>VIII. - Malattie dell'apparato respiratorio . . . . .</b>	<b>235,4</b>	<b>177,9</b>	<b>220,0</b>	<b>188,6</b>	<b>196,5</b>	<b>234,1</b>	<b>172,7</b>	<b>191,4</b>
106	Bronchiti . . . . .	41,9	21,8	34,1	24,1	29,2	34,1	31,7	39,1
107, 108, 109	Polmoniti . . . . .	168,7	130,8	162,5	141,5	143,1	168,7	120,6	132,1
110	Pleuriti . . . . .	7,4	7,2	6,8	6,4	5,2	6,5	5,2	5,1
104, 105, dal 111 al 114	Altre malattie dell'apparato respiratorio, esclusa la tbc. . . . .	17,3	18,1	16,6	16,6	19,0	24,8	15,2	14,0
	<b>IX. - Malattie dell'apparato digerente . . . . .</b>	<b>113,5</b>	<b>104,2</b>	<b>149,5</b>	<b>115,1</b>	<b>99,0</b>	<b>108,2</b>	<b>77,4</b>	<b>88,4</b>
117	Ulcera dello stomaco o del duodeno . . . . .	7,5	10,5	7,3	9,3	7,2	17,3	6,3	8,1
119	Enteriti al disotto di due anni . . . . .	34,6	19,9	83,0	47,8	45,9	39,7	20,1	23,1
120	Enteriti e ulcere intestinali (2 anni e oltre) . . . . .	11,8	12,7	10,3	9,4	8,2	7,3	6,6	12,1
121	Appendicite . . . . .	8,9	7,2	8,3	8,4	5,8	5,1	7,8	6,1
122	Ernia, occlusione intestinale . . . . .	15,2	15,0	10,4	10,3	8,1	11,1	10,9	11,1
124	Cirrosi del fegato . . . . .	14,7	14,4	11,0	10,3	7,5	8,9	8,1	7,1
425, 126, 127	Altre malattie del fegato e delle vie biliari, compresi i calcoli biliari . . . . .	9,2	10,3	6,9	8,7	6,8	7,5	6,8	7,0
115, 116, 118, 123, 128, 129	Altre malattie dell'apparato digerente . . . . .	11,5	14,2	12,2	10,9	9,4	11,3	10,9	11,1
	<b>X. - Malattie dell'apparato urinario e dell'apparato genitale . . . . .</b>	<b>45,1</b>	<b>47,1</b>	<b>39,7</b>	<b>40,5</b>	<b>36,6</b>	<b>38,6</b>	<b>36,4</b>	<b>41,1</b>
130, 131, 132	Nefriti . . . . .	28,8	30,1	28,6	29,3	24,7	27,1	23,8	27,1
133	Altre malattie dei reni, dei bacinetti e degli ureteri (non comprese le malattie dei reni, da gravidanza) . . . . .	2,4	2,7	1,9	1,7	1,7	2,8	1,2	2,0
134	Calcolosi delle vie urinarie . . . . .	1,2	0,8	0,9	0,3	0,4	1,1	0,8	0,1
135	Malattie della vescica, esclusi i tumori . . . . .	2,1	3,1	2,0	2,6	1,9	1,5	1,6	2,1
136	Malattie dell'uretra, ascesso urinoso, ecc. . . . .	0,3	0,7	0,3	—	0,2	0,8	0,4	0,1
137	Malattie della prostata . . . . .	9,3	9,0	5,3	6,2	6,8	4,7	7,6	5,1
138, 139	Malattie degli organi genitali, non indicate come veneree . . . . .	1,1	0,8	0,7	0,5	1,0	0,7	0,9	0,1

(\*) Cfr. la corrispondente nota a pag. 198.

cause. — Italia e Regioni.  
1941

100.000 ABITANTI (\*)

MARCHE	UMBRIA	LAZIO	ABRUZZI E MOLISE	CAMPANIA	PUGLIE	LUCANIA	CALABRIE	SICILIA	SARDEGNA	ITALIA			NUMERI DELL'ELENCO NOSOLOGICO (Nom. intern.)
										M	F	MF	
11	12	13	14	15	16	17	18	19	20	21	22	23	24
<b>216,1</b>	<b>228,9</b>	<b>161,5</b>	<b>221,3</b>	<b>214,8</b>	<b>199,7</b>	<b>179,7</b>	<b>170,4</b>	<b>163,6</b>	<b>121,2</b>	<b>186,2</b>	<b>161,9</b>	<b>173,9</b>	
3,6	4,0	7,5	4,1	5,9	9,5	4,5	5,3	3,4	9,4	7,1	5,2	6,1	79
0,3	—	0,5	0,3	0,7	0,5	—	0,7	0,6	0,2	0,8	0,3	0,5	80
182,3	193,9	128,0	170,7	139,4	143,3	127,9	107,1	132,1	90,6	141,5	129,8	135,6	82
2,2	2,0	1,7	1,7	4,2	1,8	0,3	1,1	1,9	1,7	3,7	0,9	2,3	83
5,2	6,3	3,8	5,8	12,3	2,0	1,2	5,2	5,1	3,1	6,1	4,6	5,4	84
4,2	4,6	2,4	4,3	7,1	3,8	4,5	5,2	3,8	3,5	4,8	3,0	3,9	85
17,0	17,7	16,5	32,8	43,1	37,2	39,2	44,2	15,0	10,6	20,2	16,9	18,6	78, 81, 86, 87
1,4	0,4	1,1	1,5	2,0	1,6	2,1	1,5	1,6	1,8	1,9	1,3	1,6	88, 89
<b>184,1</b>	<b>175,9</b>	<b>177,0</b>	<b>223,2</b>	<b>230,6</b>	<b>196,1</b>	<b>219,1</b>	<b>180,5</b>	<b>193,1</b>	<b>154,4</b>	<b>204,6</b>	<b>234,9</b>	<b>220,0</b>	
0,4	0,5	0,4	0,2	0,3	0,2	0,2	0,3	0,3	0,2	0,4	0,3	0,3	90
0,7	0,9	1,6	0,8	1,0	1,0	0,7	1,2	1,0	1,9	1,1	1,5	1,3	91
47,5	53,7	40,3	80,0	52,2	62,7	84,1	59,2	45,1	48,0	40,1	57,1	48,7	92
49,6	54,6	58,0	61,9	95,2	65,8	67,1	48,8	39,4	45,0	73,3	89,7	81,6	93
7,1	6,2	11,1	8,4	13,5	7,8	6,2	7,4	9,8	5,1	13,6	6,5	10,0	94
40,3	30,5	27,8	34,5	29,2	29,5	28,3	32,6	51,1	28,8	34,9	43,9	39,5	95
1,1	0,9	1,1	1,3	1,0	0,7	0,7	0,7	0,6	0,9	1,7	0,8	1,2	96
33,8	24,7	33,1	31,6	34,1	25,2	29,7	26,6	42,3	21,7	34,9	31,4	33,1	97, 98
3,6	3,7	3,7	4,4	4,0	3,2	2,1	3,8	3,6	2,9	4,7	3,6	4,2	dal 99 al 103
<b>157,6</b>	<b>156,4</b>	<b>159,5</b>	<b>209,4</b>	<b>365,2</b>	<b>373,3</b>	<b>416,9</b>	<b>330,5</b>	<b>275,0</b>	<b>286,3</b>	<b>259,4</b>	<b>222,6</b>	<b>240,7</b>	
40,9	34,6	24,1	43,7	56,0	59,9	108,6	75,1	46,3	35,1	40,9	41,3	41,1	106
96,0	108,3	117,2	145,2	284,9	290,0	293,9	234,9	207,7	228,1	190,1	165,0	177,3	107, 108, 109
3,8	3,2	5,4	4,0	8,8	7,6	5,2	6,8	6,8	7,3	8,1	4,7	6,4	110
16,9	10,3	12,9	16,4	15,5	15,7	9,2	13,7	14,3	15,8	20,3	11,7	15,9	104, 105, dal 111 al 114
<b>86,5</b>	<b>97,7</b>	<b>137,1</b>	<b>205,2</b>	<b>297,0</b>	<b>267,1</b>	<b>338,3</b>	<b>255,1</b>	<b>280,2</b>	<b>248,9</b>	<b>186,8</b>	<b>152,4</b>	<b>169,3</b>	
5,9	6,2	10,6	6,7	8,4	6,2	6,6	9,3	7,2	5,4	12,5	3,4	7,9	117
34,0	41,1	73,0	130,6	209,8	176,6	243,6	169,0	184,5	152,6	102,2	89,4	95,7	119
8,9	8,1	11,4	28,0	31,5	34,1	39,4	31,1	41,7	36,8	19,0	18,8	18,9	120
5,9	8,3	6,4	3,9	4,9	5,8	4,3	4,2	4,5	4,3	7,6	5,0	6,3	121
8,5	9,5	10,5	9,4	13,3	11,5	9,9	8,5	10,3	12,2	12,5	9,6	11,0	122
8,1	8,7	7,7	7,5	9,8	9,4	10,2	8,9	9,1	12,8	13,5	6,0	9,7	124
6,1	6,5	7,9	8,0	7,4	7,8	9,7	6,8	8,1	8,0	6,6	8,5	7,6	125, 126, 127
9,2	9,3	9,5	11,0	11,9	15,6	14,6	17,3	14,9	16,5	12,8	11,6	12,2	115, 116, 118, 123, 128, 129
<b>41,2</b>	<b>39,0</b>	<b>42,1</b>	<b>48,8</b>	<b>80,9</b>	<b>64,1</b>	<b>68,4</b>	<b>60,5</b>	<b>77,9</b>	<b>61,3</b>	<b>57,7</b>	<b>44,3</b>	<b>50,9</b>	
30,0	27,6	31,0	38,9	68,6	54,2	59,0	50,0	59,0	48,0	37,2	38,9	38,1	130, 131, 132
2,4	1,9	1,6	2,2	2,6	2,3	1,6	2,4	4,5	2,5	2,5	2,1	2,3	133
1,3	0,9	0,8	0,7	0,9	0,9	0,3	0,4	2,4	1,2	1,3	0,7	1,0	134
2,0	2,2	1,6	2,1	3,5	2,5	3,1	2,8	4,6	2,5	3,9	1,1	2,5	135
0,1	0,7	0,4	0,2	0,9	0,3	0,3	0,5	0,4	0,3	0,8	—	0,4	136
4,5	5,0	5,7	3,8	3,5	3,6	3,1	3,7	6,0	5,5	11,8	—	5,8	137
0,5	0,7	0,9	0,7	0,8	0,5	0,9	0,6	0,9	1,1	0,1	1,5	0,8	138, 139

Segue Tav. 81. — Mortalità pe  
Segue Ann

NUMERI DELL'ELENCO NOSOLOGICO (Nom. interm.)	CAUSE DI MORTE	MORTI PE							
		PIEMONTE	LIGURIA	LOMBARDIA	VENEZIA TRIDENTINA	VENETO	VENEZIA GIULIA E ZARA	EMILIA	TOSCANA
1	2	3	4	5	6	7	8	9	10
	<b>XI. - Malattie della gravidanza, parto e puerperio (**)</b>	<b>21,1</b>	<b>24,6</b>	<b>17,1</b>	<b>17,3</b>	<b>18,6</b>	<b>12,8</b>	<b>21,4</b>	<b>15,</b>
141, 142, 143	Accidenti della gravidanza (**)	1,2	2,9	2,0	2,6	1,4	1,5	1,8	1,
144	Emorragia puerperale (**)	5,8	3,4	3,4	7,7	4,5	4,6	5,0	3,
140, 145	Setticemia e infezioni puerperali (**)	6,0	6,7	5,9	1,9	4,4	4,1	4,2	4,
146, 147	Tossiemia della gravidanza (albuminuria e eclampsia) (**)	4,0	4,8	3,8	3,8	5,1	2,1	6,0	3,
148, 149, 150	Altre malattie puerperali (**)	4,0	6,7	2,1	1,3	3,2	0,5	4,3	3,
	<b>XII. - Malattie della pelle e del tessuto cellulare . . .</b>	<b>2,6</b>	<b>5,0</b>	<b>4,3</b>	<b>2,7</b>	<b>4,0</b>	<b>5,2</b>	<b>3,6</b>	<b>3,</b>
151, 152, 153	Malattie della pelle e del tessuto cellulare . . . . .	2,6	5,0	4,3	2,7	4,0	5,2	3,6	3,
	<b>XIII. - Malattie delle ossa e degli organi della loco- mozione . . . . .</b>	<b>1,2</b>	<b>2,0</b>	<b>2,6</b>	<b>3,2</b>	<b>2,2</b>	<b>2,3</b>	<b>2,0</b>	<b>2,</b>
154, 155, 156	Malattie delle ossa e degli organi della locomozione (esclusa la tubercolosi e il reumatismo) . . . . .	1,2	2,0	2,6	3,2	2,2	2,3	2,0	2,
	<b>XIV. - Vizi di conformazione congeniti . . . . .</b>	<b>5,2</b>	<b>6,3</b>	<b>8,0</b>	<b>9,6</b>	<b>7,6</b>	<b>6,3</b>	<b>7,4</b>	<b>7,</b>
157	Vizi di conformazione congeniti (esclusi i nati morti) <i>Di cui nel primo anno di vita (***)</i> . . . . .	5,2 32,6	6,3 38,6	8,0 36,7	9,6 35,3	7,6 30,1	6,3 29,6	7,4 37,1	7, 40,
	<b>XV. - Malattie dell'infanzia . . . . .</b>	<b>256,3</b>	<b>235,2</b>	<b>307,1</b>	<b>310,4</b>	<b>286,3</b>	<b>341,1</b>	<b>307,9</b>	<b>299,</b>
158	Debolezza congenita (***) . . . . .	48,1	31,2	66,3	79,7	91,7	164,6	78,3	54,
159	Nascita prematura (non compresi i nati morti) (***) . . . . .	141,2	143,5	164,5	129,2	126,8	122,0	157,8	174,
160	Conseguenze del parto (***) . . . . .	17,7	18,1	20,4	31,5	15,4	14,5	15,9	21,
161	Altre malattie speciali dell'infanzia (***) . . . . .	49,3	42,5	56,0	70,0	52,2	40,0	55,9	47,
	<b>XVI. - Senilità . . . . .</b>	<b>96,3</b>	<b>53,9</b>	<b>57,9</b>	<b>84,7</b>	<b>74,1</b>	<b>183,1</b>	<b>73,0</b>	<b>87,</b>
162	Senilità . . . . .	96,3	53,9	57,9	84,7	74,1	183,1	73,0	87,
	<b>XVII. - Morti violente e accidentali . . . . .</b>	<b>48,6</b>	<b>53,4</b>	<b>40,8</b>	<b>46,9</b>	<b>36,2</b>	<b>70,6</b>	<b>39,1</b>	<b>39,</b>
dal 163 al 171	Suicidi . . . . .	8,4	8,3	5,2	4,4	4,5	11,8	8,1	7,
dal 172 al 175	Omicidi (1) . . . . .	0,8	0,6	0,5	0,9	0,5	1,6	0,6	0,
dal 176 al 194	Morti accidentali . . . . .	36,6	30,5	32,3	38,6	28,4	48,1	26,5	28,
195	Altre morti violente di cui la natura (suicidio, omicidio, accidente) è sconosciuta . . . . .	2,3	3,1	2,3	3,0	2,3	3,9	2,0	2,
196, 197	Ferite di guerra, compresa l'esecuzione di civili da parte di armate belligeranti . . . . .	0,5	10,8	0,5	—	0,4	4,6	1,8	1,
198	Esecuzione giudiziaria . . . . .	—	—	—	—	—	0,7	—	—
	<b>XVIII. - Cause di morte non determinate . . . . .</b>	<b>26,2</b>	<b>18,5</b>	<b>20,1</b>	<b>17,5</b>	<b>20,8</b>	<b>21,6</b>	<b>16,0</b>	<b>17,</b>
199, 200	Cause non specificate o mal definite . . . . .	26,2	18,5	20,1	17,5	20,8	21,6	16,0	17,
	<b>COMPLESSO . . . . .</b>	<b>1.424,6</b>	<b>1.212,0</b>	<b>1.323,1</b>	<b>1.332,9</b>	<b>1.199,2</b>	<b>1.398,9</b>	<b>1.173,4</b>	<b>1.242</b>

(\*) Cfr. la corrispondente nota a pag. 198. — (\*\*) Per 10.000 parti. — (\*\*\*) Per 10.000 nati vivi.

(1) Cfr. la nota (1) a pag. 190.

cause. — Italia e Regioni.  
1941

100.000 ABITANTI (*)													NUMERI DELL'ELENCO NOSOLOGICO (Nom. interm.)
MARCHE	UMBRIA	LAZIO	ABRUZZI E MOLISE	CAMPANIA	PUGLIE	LUCANIA	CALABRIE	SICILIA	SARDEGNA	ITALIA			
										M	F	MF	
11	12	13	14	15	16	17	18	19	20	21	22	23	24
21,5	24,0	19,2	28,2	17,0	17,1	24,6	22,5	17,8	21,7	—	19,2	—	
1,6	1,4	1,6	1,4	0,9	1,6	0,7	1,4	1,3	2,8	—	1,5	—	141, 142, 143
4,5	4,1	4,8	7,0	4,7	5,1	4,0	6,1	4,6	8,4	—	4,8	—	144
4,9	6,9	4,7	7,0	3,9	4,6	5,3	5,3	6,0	4,5	—	5,0	—	140, 145
6,9	6,9	4,0	8,1	4,5	3,0	7,3	4,0	3,6	2,5	—	4,4	—	146, 147
3,6	4,8	4,2	4,7	3,0	2,7	7,3	5,7	2,3	3,7	—	3,4	—	148, 149, 150
3,0	3,6	4,6	4,8	9,0	7,3	5,6	7,4	7,5	6,8	6,0	4,4	5,2	
3,0	3,6	4,6	4,8	9,0	7,3	5,6	7,4	7,5	6,8	6,0	4,4	5,2	151, 152, 153
2,3	1,7	1,8	2,6	2,4	2,5	1,2	2,9	1,7	1,2	2,6	1,7	2,1	
2,3	1,7	1,8	2,6	2,4	2,5	1,2	2,9	1,7	1,2	2,6	1,7	2,1	154, 155, 156
7,0	8,7	8,6	10,7	11,5	8,5	13,4	10,0	10,0	12,0	9,2	7,8	8,5	
7,0	8,7	8,6	10,7	11,5	8,5	13,4	10,0	10,0	12,0	9,2	7,8	8,5	157
31,2	32,7	36,2	43,4	39,0	27,4	47,6	31,1	35,9	34,4	36,4	33,6	36,0	
333,7	353,8	265,1	309,7	289,9	352,6	439,6	308,3	310,7	285,1	329,2	276,2	303,4	
138,3	87,7	61,2	119,2	121,4	170,5	226,0	145,5	153,8	92,7	110,4	99,1	104,9	158
137,9	190,8	141,6	125,5	101,1	91,4	102,0	95,5	85,9	132,5	137,5	116,4	127,2	159
15,6	18,1	17,5	8,3	10,4	7,4	12,4	7,7	8,7	11,4	16,9	11,3	14,2	160
41,9	57,1	45,0	56,6	57,0	83,2	99,2	60,0	62,5	48,6	64,5	49,5	57,1	161
104,2	110,2	68,7	155,5	122,5	141,5	166,7	157,9	186,0	162,0	95,2	117,0	106,3	
104,2	110,2	68,7	155,5	122,5	141,5	166,7	157,9	186,0	162,0	95,2	117,0	106,3	162
35,3	40,3	38,9	32,6	43,7	47,9	32,1	32,5	34,4	49,0	63,6	19,5	41,2	
4,1	5,8	4,2	3,5	3,6	3,2	3,8	1,9	3,5	5,8	7,8	2,8	5,2	dal 163 al 171
0,9	0,7	1,3	1,5	1,6	1,3	2,1	2,6	1,2	2,0	1,4	0,7	1,0	dal 172 al 175
24,1	30,7	29,8	25,6	29,0	28,8	24,1	22,9	20,5	36,4	45,7	13,5	29,3	dal 176 al 194
3,0	2,6	1,8	1,8	2,2	2,1	2,1	2,8	2,7	3,6	3,5	1,4	2,4	195
3,1	0,5	1,7	0,4	7,2	12,5	—	2,2	6,5	0,7	5,1	1,4	3,2	196, 197
—	—	0,1	—	0,1	—	—	—	—	0,4	0,1	—	—	198
19,6	19,4	20,7	23,0	16,7	19,3	24,1	26,7	20,6	40,8	24,2	17,5	20,8	
19,6	19,4	20,7	23,0	16,7	19,3	24,1	26,7	20,6	40,8	24,2	17,5	20,8	199, 200
1.165,3	1.189,1	1.145,6	1.425,3	1.698,0	1.672,5	1.787,4	1.513,5	1.541,9	1.546,9	1.445,4	1.316,5	1.380,0	

Segue Tav. 81. — Mortalità p  
An

NUMERI DELL'ELENCO NOSOLOGICO (Nom. intern.)	CAUSE DI MORTE	MORTI PER							
		PIEMONTE	LIGURIA	LOMBARDIA	VENEZIA TRIDENTINA	VENETO	VENEZIA GIULIA E ZARA	EMILIA	TOSCANA
1	2	3	4	5	6	7	8	9	10
	<b>I. - Malattie infettive e parassitarie . . . . .</b>	<b>156,9</b>	<b>177,4</b>	<b>189,2</b>	<b>216,1</b>	<b>177,4</b>	<b>234,9</b>	<b>166,2</b>	<b>183,</b>
1, 2	Febbre tifoide e paratifoide . . . . .	12,2	11,6	25,2	5,7	13,8	9,4	10,0	8,
8	Scarlattina . . . . .	0,4	0,1	0,3	0,5	0,4	0,2	0,3	0,
9	Pertosse . . . . .	3,4	1,4	3,2	11,3	5,5	4,7	4,6	1,
10	Difterite . . . . .	4,0	4,8	7,3	4,9	8,2	8,4	4,5	4,
13	Tubercolosi dell'apparato respiratorio . . . . .	77,4	94,8	89,5	132,5	81,8	143,6	81,7	102,
dal 14 al 22	Tutte le altre forme di tubercolosi . . . . .	21,0	24,2	23,2	26,1	32,0	32,2	31,0	29,
di cui 14	Tubercolosi delle meningi e del sistema nervoso centrale . . . . .	7,8	9,6	9,6	11,0	13,8	16,3	12,3	9,
24	Infezione purulenta e setticemia non puerperali . . . . .	6,9	9,2	8,9	8,7	8,5	5,9	9,9	11,
27	Dissenteria . . . . .	0,4	0,5	0,5	0,2	0,6	1,4	0,1	0,
28	Malaria (paludismo) . . . . .	0,4	0,8	0,4	—	0,4	0,7	0,3	0,
30	Sifilide . . . . .	9,8	15,8	9,5	4,9	5,0	13,1	5,4	6,
33	Influenza . . . . .	10,0	5,0	8,0	7,9	7,7	3,3	7,5	8,
35	Morbillo . . . . .	1,0	0,7	2,9	2,3	2,2	1,5	0,7	0,
39	Tifo petecchiale . . . . .	—	0,1	—	—	—	—	—	—
dal 40 al 42	Malattie dovute ad elminti . . . . .	0,4	0,5	1,2	0,8	1,1	2,2	0,9	0,
dal 4 al 7, 11, 12, 23, 25, 26, 29, 31, 32, dal 36 al 38, 43, 44	Altre malattie infettive e parassitarie . . . . .	9,7	8,1	9,1	10,4	10,1	8,3	9,1	9,
di cui 36	Poliomielite anteriore acuta e polioencefalite acuta . . . . .	0,3	0,3	0,7	0,9	0,5	1,1	0,5	0,
	<b>II. - Cancro e altri tumori . . . . .</b>	<b>134,9</b>	<b>118,2</b>	<b>130,6</b>	<b>133,5</b>	<b>98,7</b>	<b>110,4</b>	<b>131,7</b>	<b>148</b>
45	Cancro e altri tumori maligni della cavità boccale e della faringe . . . . .	4,3	4,1	3,5	4,7	3,8	3,3	3,8	3,
46	Cancro e altri tumori maligni del tubo digerente e del peritoneo . . . . .	76,3	62,2	79,8	83,9	54,2	51,5	84,4	97,
di cui 46 ab	Tumori maligni dell'esofago, stomaco e duodeno . . . . .	42,3	33,6	50,7	53,7	32,6	27,6	57,9	63,
47	Cancro e altri tumori maligni dell'apparato respiratorio . . . . .	4,3	5,7	5,0	5,2	5,9	9,7	5,2	4,
48	Cancro e altri tumori maligni dell'utero . . . . .	10,1	10,4	7,4	9,8	6,0	13,0	7,5	8,
50	Cancro e altri tumori maligni delle mammelle . . . . .	9,3	8,0	8,1	8,2	6,2	6,5	7,1	7,
49, dal 51 al 55	Cancro e altri tumori maligni d'altri organi e di organi non specificati . . . . .	23,6	19,8	19,0	17,8	16,8	19,8	17,0	19,
di cui 49	Tumori maligni degli altri organi genitali della donna . . . . .	2,5	1,8	1,8	1,8	1,2	1,9	1,1	1,
56, 57	Tumori non maligni o il cui carattere maligno non è specificato . . . . .	7,0	8,0	7,8	3,8	5,7	6,5	6,8	7,
	<b>III. - Malattie reumatiche, della nutrizione, delle ghiandole endocrine, altre malattie generali e avitaminosi . . . . .</b>	<b>28,2</b>	<b>30,7</b>	<b>22,5</b>	<b>25,0</b>	<b>24,1</b>	<b>23,8</b>	<b>21,2</b>	<b>23</b>
58	Reumatismo articolare acuto febbrile . . . . .	5,9	5,7	5,9	6,3	6,8	4,3	5,0	5,
59, 60	Reumatismo cronico e gotta . . . . .	4,6	5,0	3,7	5,9	3,9	3,6	3,4	4,
61	Diabete zuccherino . . . . .	13,3	16,4	8,2	6,4	8,6	10,9	9,5	11,
63	Malattie della ghiandola tiroide e delle ghiandole paratiroidei . . . . .	2,2	1,5	1,5	3,2	1,0	1,3	0,9	0,
62, dal 64 al 66	Altre malattie generali . . . . .	1,8	1,7	2,4	2,1	2,6	3,5	1,8	1,
dal 67 al 71	Avitaminosi . . . . .	0,4	0,3	0,8	1,1	1,2	0,3	0,6	0,
	<b>IV. - Malattie del sangue e degli organi ematopoietici . . . . .</b>	<b>7,5</b>	<b>6,7</b>	<b>6,1</b>	<b>7,0</b>	<b>5,2</b>	<b>5,2</b>	<b>6,2</b>	<b>5</b>
73	Anemie perniciose e altre . . . . .	3,9	2,7	2,2	3,1	1,5	1,8	2,2	1,
72, dal 74 al 76	Leucemie, aleucemie e altre malattie del sangue e degli organi ematopoietici . . . . .	3,5	4,0	3,9	4,0	3,6	3,3	4,0	5,

(\*) Per le cifre assolute cfr. la Tav. 82,

cause. — Italia e Regioni.  
1942

100.000 ABITANTI (\*)

MARCHE	UMBRIA	LAZIO	ABRUZZI E MOLISE	CAMPANIA	PUGLIE	LUCANIA	CALABRIE	SICILIA	SARDEGNA	ITALIA			NUMERI DELL'ELENCO NOSOLOGICO (Nom. interm.)
										M	F	MF	
11	12	13	14	15	16	17	18	19	20	21	22	23	24
130,6	133,4	175,0	126,0	175,1	168,7	105,2	118,2	150,0	261,6	187,9	152,8	170,1	
8,1	10,5	11,4	11,5	11,5	16,7	11,0	8,0	15,9	11,2	11,5	15,8	13,7	1, 2
0,5	0,3	0,8	0,3	0,5	0,1	0,3	0,1	0,1	0,2	0,3	0,4	0,3	8
4,8	3,4	2,5	2,6	3,2	2,9	1,9	1,3	1,9	12,5	3,1	3,9	3,5	9
7,6	8,1	9,3	7,6	6,2	3,6	3,3	6,3	4,7	7,4	6,5	5,7	6,1	10
54,2	57,0	83,9	43,8	72,2	63,9	23,1	37,1	58,0	105,3	89,4	66,5	77,8	13
22,2	24,3	23,7	20,0	19,0	23,7	16,9	14,7	16,4	39,3	24,8	23,3	24,1	dal 14 al 22
7,3	8,7	12,3	7,3	8,9	10,2	5,9	4,8	7,6	18,7	10,4	9,7	10,0	di cui 14
7,7	7,1	9,0	6,4	13,1	11,6	7,9	9,6	14,6	13,2	9,8	10,0	9,9	24
0,6	0,3	0,3	0,7	2,6	0,8	2,1	1,1	1,2	1,1	1,2	0,4	0,8	27
0,2	0,9	1,0	1,9	1,5	5,0	7,2	6,8	4,0	33,4	3,5	1,4	2,4	28
4,8	3,0	12,2	6,3	15,0	5,8	6,0	6,0	6,9	3,3	12,1	4,5	8,3	30
6,3	8,3	9,0	10,9	12,0	20,3	10,7	11,3	7,5	10,4	9,7	9,0	9,4	33
1,6	1,2	2,7	1,9	3,5	2,2	4,1	1,9	6,7	10,4	2,9	2,5	2,7	35
0,1	—	0,1	—	—	—	—	0,1	—	—	—	—	—	39
1,0	1,3	1,5	3,2	3,0	2,9	4,1	3,7	1,1	3,0	1,6	1,6	1,6	dal 40 al 42
11,1	7,6	7,7	8,9	11,7	9,3	6,4	10,2	10,9	11,0	11,5	7,8	9,6	dal 4 al 7, 11, 12, 23, 25, 26, 29, 31, 32, dal 36 al 38, 43, 44
1,1	0,4	0,7	0,7	0,8	0,3	0,5	0,6	0,6	0,7	0,7	0,6	0,6	di cui 36
93,5	79,6	89,2	52,9	48,1	46,2	34,3	43,1	58,4	55,9	90,7	98,6	94,7	
3,3	3,2	2,9	2,9	2,2	2,1	1,6	1,8	2,2	2,5	5,2	1,2	3,2	45
55,4	49,2	43,9	25,2	16,9	18,2	14,0	17,8	24,8	27,7	57,1	48,1	52,5	46
28,0	29,4	21,8	13,1	6,2	6,9	6,2	9,7	11,4	13,1	36,9	28,4	31,1	di cui 46 ab
3,2	2,2	6,3	1,7	2,9	1,9	0,9	1,7	2,6	1,8	6,1	2,3	4,2	47
6,7	6,2	7,9	5,0	7,0	6,6	5,3	6,0	6,5	4,0	—	14,5	7,4	48
5,4	4,3	5,7	3,5	4,3	4,3	2,8	3,1	5,0	3,3	0,1	11,9	6,1	50
15,7	11,3	15,8	11,0	10,8	9,1	8,8	9,1	12,8	12,6	18,2	13,2	15,7	49, dal 51 al 55
0,8	0,9	1,3	0,6	0,6	0,2	—	0,6	0,6	0,4	—	2,3	1,2	di cui 49
3,8	3,3	6,6	3,5	4,0	3,9	1,0	3,5	4,5	3,8	4,0	7,3	5,7	56, 57
21,6	28,9	22,8	28,1	23,1	21,2	25,2	26,4	30,8	33,8	22,2	27,7	25,0	
3,3	6,7	3,7	6,5	6,0	5,1	9,8	8,7	4,7	4,6	5,2	6,1	5,6	58
3,2	2,8	2,9	7,4	3,3	3,2	4,0	4,8	3,5	6,1	2,8	5,1	4,0	59, 60
10,1	12,4	12,8	7,9	9,3	7,6	3,6	6,2	12,3	9,6	9,1	10,9	10,0	61
0,4	1,6	0,8	0,7	0,9	0,5	1,2	1,0	0,6	0,8	0,5	1,7	1,1	63
3,2	3,7	2,4	3,4	2,5	3,5	3,1	4,0	7,7	8,4	3,4	2,9	3,2	62, dal 64 al 66
1,4	1,8	0,3	2,2	1,2	1,4	3,4	1,7	2,0	4,2	1,3	1,0	1,1	dal 67 al 71
6,3	4,9	6,5	6,7	6,2	8,8	12,1	10,0	13,3	15,3	7,7	7,1	7,4	
2,6	2,1	2,3	3,7	2,2	4,1	6,7	4,4	7,7	6,2	3,1	3,3	3,2	73
3,7	2,8	4,2	3,0	4,0	4,7	5,3	5,6	5,5	9,1	4,6	3,8	4,2	72, dal 74 al 76

Segue Tav. 81. — Mortalità p  
Segue An

NUMERI DELL'ELENCO NOSOLOGICO (Nom. interm.)	CAUSE DI MORTE	MORTI PE							
		PIEMONTE	LIGURIA	LOMBARDIA	VENEZIA TRIDENTINA	VENETO	VENEZIA GIULIA E ZARA	EMILIA	TOSCANA
1	2	3	4	5	6	7	8	9	10
	<b>V. - Avvelenamenti cronici e intossicazioni . . . . .</b>	<b>2,3</b>	<b>3,0</b>	<b>2,0</b>	<b>2,1</b>	<b>1,7</b>	<b>2,4</b>	<b>2,1</b>	<b>2,</b>
77	Alcolismo acuto o cronico . . . . .	2,2	2,7	1,9	1,8	1,6	2,3	2,0	2,
78, 79	Altri avvelenamenti cronici . . . . .	0,1	0,3	0,1	0,3	0,1	0,1	0,1	0,
	<b>VI. - Malattie del sistema nervoso e degli organi dei sensi . . . . .</b>	<b>181,5</b>	<b>170,7</b>	<b>162,6</b>	<b>124,8</b>	<b>137,8</b>	<b>113,1</b>	<b>170,3</b>	<b>181,</b>
81	Meningite non meningococcica . . . . .	4,1	5,5	7,5	4,7	5,0	3,4	4,7	4,
82	Malattie del midollo spinale, eccettuata l'atassia loco- motrice . . . . .	2,6	2,9	1,7	1,8	1,7	1,4	1,9	2,
83	Lesioni intracraniche d'origine vascolare . . . . .	150,4	127,5	128,9	97,9	110,1	82,3	142,0	144,
84	Malattie e deficienze mentali . . . . .	9,2	18,0	11,0	3,4	7,1	5,5	9,4	15,
85	Epilessia . . . . .	4,6	5,0	4,5	5,0	3,8	3,2	4,3	6,
80, 86, 87	Altre malattie del sistema nervoso . . . . .	8,8	10,0	7,3	10,5	8,5	14,5	6,5	7,
88, 89	Malattie dell'occhio, dell'orecchio e dei loro annessi . . . . .	1,6	1,8	1,6	1,4	1,6	2,9	1,5	1,
	<b>VII. - Malattie dell'apparato circolatorio . . . . .</b>	<b>327,4</b>	<b>297,0</b>	<b>230,8</b>	<b>259,0</b>	<b>209,4</b>	<b>196,4</b>	<b>206,3</b>	<b>248,</b>
90	Pericardite, compresa la pericardite reumatica cronica . . . . .	0,3	0,2	0,2	0,5	0,5	1,2	0,4	0,
92	Afezioni croniche delle valvole cardiache e dell'endo- cardio . . . . .	62,8	42,8	44,4	46,7	32,3	36,6	37,3	53,
93	Malattie del miocardio, compreso l'aneurisma del cuore . . . . .	124,7	150,8	98,1	119,3	92,9	84,5	76,3	69,
94	Malattie delle arterie coronarie e angina pectoris . . . . .	12,1	10,0	9,8	9,5	7,8	10,1	10,3	10,
91, 95	Altre malattie del cuore . . . . .	80,2	52,4	38,3	40,3	26,5	27,6	26,4	50,
97, 98	Arteriosclerosi e gangrena . . . . .	40,4	34,5	34,8	37,2	45,2	33,5	49,6	59,
96, dal 99 al 103	Altre malattie dell'apparato circolatorio . . . . .	6,9	6,3	5,1	5,6	4,2	2,9	6,1	4,
	<b>VIII. - Malattie dell'apparato respiratorio . . . . .</b>	<b>208,3</b>	<b>183,5</b>	<b>192,4</b>	<b>171,7</b>	<b>170,8</b>	<b>208,4</b>	<b>145,9</b>	<b>197,</b>
106	Bronchite . . . . .	35,5	20,9	25,8	25,3	23,8	33,4	24,8	37,
dal 107 al 109	Polmoniti . . . . .	147,0	137,2	140,6	119,6	121,8	141,9	101,2	135,
110	Pleurite non tubercolare . . . . .	8,0	9,6	8,5	8,5	5,9	8,8	5,6	7,
104, 105, dal 111 al 114	Altre malattie dell'apparato respiratorio, eccettuata la tubercolosi . . . . .	17,7	15,7	17,5	18,3	19,3	24,3	14,2	17,
	<b>IX. - Malattie dell'apparato digerente . . . . .</b>	<b>121,1</b>	<b>115,7</b>	<b>152,4</b>	<b>131,8</b>	<b>100,4</b>	<b>151,7</b>	<b>94,1</b>	<b>116,</b>
117	Ulcera dello stomaco e del duodeno . . . . .	10,2	12,0	8,5	9,3	8,5	19,3	8,2	12,
119	Diarrea ed enterite al disotto dei due anni . . . . .	33,0	25,7	75,9	61,5	41,1	62,7	26,6	27,
120	Diarrea, enterite e ulcerazione intestinale da due anni e oltre . . . . .	14,9	14,7	13,3	12,0	11,1	16,6	12,3	23,
121	Appendicite . . . . .	8,5	7,8	8,7	9,3	6,0	7,3	7,8	5,
122	Ernia, occlusione intestinale . . . . .	18,8	18,5	13,4	11,1	9,8	15,7	12,7	16,
124	Cirrosi del fegato . . . . .	15,4	13,4	11,1	10,7	6,8	11,9	8,8	10,
dal 125 al 127	Altre malattie del fegato e della vescichetta biliare com- presi i calcoli biliari . . . . .	9,0	9,6	7,9	9,3	6,3	8,1	6,7	6,
115, 116, 118, 123, 128, 129	Altre malattie dell'apparato digerente . . . . .	11,5	14,0	13,6	8,5	10,8	10,0	11,1	13,
	<b>X. - Malattie dell'apparato urinario e dell'apparato genitale (escluse le veneree, gravidiche o puerperali) . . . . .</b>	<b>50,2</b>	<b>53,1</b>	<b>43,9</b>	<b>46,4</b>	<b>39,9</b>	<b>44,2</b>	<b>38,7</b>	<b>49,</b>
dal 130 al 132	Nefriti . . . . .	32,2	34,6	30,5	29,7	26,2	30,6	24,7	32,
133	Altre malattie dei reni, dei bacinetti e degli ureteri . . . . .	3,0	3,4	2,4	2,7	2,1	3,0	2,1	2,
134	Calcoli delle vie urinarie . . . . .	1,1	0,7	0,7	0,6	0,5	1,4	1,1	0,
135	Malattie della vescica, esclusi i tumori . . . . .	2,3	3,2	2,3	1,4	1,7	1,7	1,3	3,
136	Malattie dell'uretra, ascesso urinoso, ecc. . . . .	0,3	0,7	0,5	0,2	0,3	0,9	0,3	0,
137	Malattie della prostata . . . . .	10,6	9,3	6,7	10,5	8,1	5,9	8,0	8,
138, 139	Altre malattie degli organi genitali, non indicate come veneree, gravidiche o puerperali . . . . .	0,8	1,1	0,8	1,2	0,9	0,8	1,2	0,

(\*) Per le cifre assolute cfr. la Tav. 82.

cause. — Italia e Regioni.

1942

1 0 0 . 0 0 0 ABITANTI (*)													NUMERI DELL'ELENCO NOSOLOGICO (Nom. interm.)	
MARCHE	UMBRIA	LAZIO	ABRUZZI E MOLISE	CAMPANIA	PUGLIE	LUCANIA	CALABRIE	SICILIA	SARDEGNA	ITALIA				24
										M	F	MF		
11	12	13	14	15	16	17	18	19	20	21	22	23		
2,9	2,5	0,6	1,6	1,6	0,6	0,2	1,3	0,6	2,3	3,0	0,4	1,7		
2,8	2,4	0,5	1,4	1,6	0,4	—	0,9	0,5	2,1	2,8	0,3	1,6	77	
0,1	0,1	0,1	0,2	0,1	0,2	0,2	0,4	0,1	0,2	0,2	0,1	0,1	78, 79	
<b>223,5</b>	<b>230,8</b>	<b>154,6</b>	<b>225,9</b>	<b>226,4</b>	<b>193,9</b>	<b>177,2</b>	<b>163,7</b>	<b>166,9</b>	<b>121,2</b>	<b>189,7</b>	<b>158,8</b>	<b>174,0</b>		
3,2	3,4	5,0	3,2	4,1	6,1	2,1	3,3	3,0	5,3	5,3	4,3	4,8	81	
1,7	1,7	1,7	2,7	1,9	1,4	1,4	2,0	1,8	1,9	2,1	1,7	1,9	82	
184,0	184,0	119,0	169,7	134,8	141,1	133,6	107,5	128,8	92,8	139,1	125,5	132,2	83	
9,7	18,9	6,8	11,6	33,9	3,8	1,2	7,5	12,7	5,3	16,1	7,6	11,8	84	
3,9	8,0	4,5	8,0	10,5	3,9	4,5	6,0	5,2	4,3	6,8	3,9	5,3	85	
19,4	13,5	15,9	29,4	38,8	35,7	32,8	36,0	13,8	9,8	18,1	14,6	16,3	80, 86, 87	
1,6	1,2	1,6	1,3	2,3	1,9	1,7	1,5	1,4	1,7	2,2	1,2	1,7	88, 89	
<b>185,7</b>	<b>192,5</b>	<b>181,1</b>	<b>220,3</b>	<b>236,1</b>	<b>203,8</b>	<b>214,8</b>	<b>186,1</b>	<b>205,9</b>	<b>156,9</b>	<b>214,8</b>	<b>233,7</b>	<b>224,4</b>		
0,2	0,1	0,1	0,2	0,5	0,2	0,2	0,6	0,2	0,6	0,4	0,3	0,3	90	
50,1	55,9	41,4	76,3	48,0	62,9	79,0	58,9	47,4	48,8	41,2	56,2	48,8	92	
48,4	56,5	57,0	62,1	94,5	64,4	68,8	53,1	41,2	44,0	75,5	85,0	80,3	93	
6,2	4,2	11,9	8,3	14,1	7,4	6,9	6,0	9,4	3,7	13,1	6,2	9,6	94	
37,2	35,2	27,3	30,1	31,3	29,5	31,4	32,9	52,6	33,4	35,6	42,8	39,3	91, 95	
38,8	36,0	38,4	38,8	43,1	35,4	27,8	30,5	50,8	23,5	43,9	38,7	41,3	97, 98	
4,8	4,6	4,9	4,6	4,5	3,9	0,9	4,1	4,3	2,8	5,1	4,5	4,8	96, dal 99 al 103	
<b>150,5</b>	<b>157,1</b>	<b>157,8</b>	<b>188,3</b>	<b>323,8</b>	<b>348,4</b>	<b>351,4</b>	<b>285,4</b>	<b>283,2</b>	<b>305,0</b>	<b>244,2</b>	<b>201,2</b>	<b>222,4</b>		
36,5	28,7	22,0	40,1	51,7	52,3	91,9	62,9	42,0	32,4	35,7	35,8	35,7	106	
93,6	112,1	116,2	126,4	245,8	272,6	240,9	202,9	219,4	246,4	177,9	148,3	162,9	dal 107 al 109	
4,4	4,1	6,3	5,0	9,5	7,6	5,7	5,0	6,9	8,3	9,3	5,2	7,2	110	
16,0	12,2	13,2	16,9	16,7	15,9	12,9	14,5	15,0	17,9	21,3	12,0	16,5	104, 105, dal 111 al 114	
<b>112,1</b>	<b>121,7</b>	<b>137,8</b>	<b>206,2</b>	<b>246,8</b>	<b>255,9</b>	<b>271,2</b>	<b>187,8</b>	<b>257,8</b>	<b>237,7</b>	<b>185,1</b>	<b>146,3</b>	<b>165,4</b>		
8,9	8,4	11,8	6,0	9,4	7,2	8,3	10,2	8,3	6,5	15,2	3,8	9,4	117	
51,1	52,0	66,9	124,2	153,8	147,9	176,0	102,3	150,3	132,0	87,3	76,8	82,0	119	
12,2	15,2	12,1	29,9	29,4	43,7	38,8	26,6	46,3	38,6	24,4	20,3	22,3	120	
6,2	8,3	6,1	4,1	4,7	6,0	2,1	4,4	5,1	5,6	7,6	5,4	6,5	121	
8,1	12,9	14,1	10,4	16,2	14,4	10,0	11,3	12,3	13,5	15,1	12,3	13,7	122	
8,5	8,8	9,4	9,5	9,7	10,0	12,6	10,0	10,4	12,4	14,4	6,3	10,3	124	
6,7	5,8	7,7	8,0	9,1	9,8	8,8	7,6	8,8	10,6	7,0	9,0	8,0	dal 125 al 127	
10,4	10,3	9,9	14,2	14,6	16,8	14,7	15,3	16,4	18,6	14,1	12,4	13,2	115, 116, 118, 123, 128, 129	
<b>48,3</b>	<b>46,4</b>	<b>47,8</b>	<b>55,1</b>	<b>106,8</b>	<b>74,2</b>	<b>78,6</b>	<b>67,0</b>	<b>89,1</b>	<b>64,7</b>	<b>68,6</b>	<b>49,1</b>	<b>58,7</b>		
33,0	31,3	34,8	42,6	91,6	61,6	66,2	55,3	68,6	47,7	43,9	43,3	43,6	dal 130 al 132	
3,5	2,9	2,0	2,4	4,0	2,6	3,3	2,2	5,7	3,9	3,5	2,5	3,0	133	
2,1	1,8	0,9	1,3	0,8	1,1	0,7	1,1	2,4	1,9	1,6	0,6	1,1	134	
2,5	2,2	2,0	2,3	4,6	2,5	3,1	2,9	4,3	2,6	4,3	1,0	2,6	135	
0,5	0,4	0,5	0,2	0,8	0,4	0,5	0,2	0,7	0,6	1,0	..	0,5	136	
5,8	6,8	6,8	5,3	4,1	5,0	4,0	4,2	6,7	6,9	14,2	—	7,0	137	
1,0	0,9	0,8	1,0	0,8	1,1	0,9	1,1	0,6	1,0	0,2	1,6	0,9	138, 139	

Segue Tav. 81. — Mortalità p  
Segue An

NUMERI DELL'ELENCO NOSOLOGICO (Nom. interm.)	CAUSE DI MORTE	MORTI PE							
		PIEMONTE	LIGURIA	LOMBARDIA	VENEZIA TRIDENTINA	VENETO	VENEZIA GIULIA E ZARA	EMILIA	TOSCANA
1	2	3	4	5	6	7	8	9	10
	<b>XI. - Malattie della gravidanza, parto e puerperio (**)</b>	<b>19,1</b>	<b>21,2</b>	<b>17,0</b>	<b>12,9</b>	<b>16,9</b>	<b>13,1</b>	<b>15,6</b>	<b>18,</b>
dal 142 al 145	Malattie e accidenti della gravidanza (**)	4,5	5,2	4,0	3,9	5,1	2,2	5,9	5,
141	Aborto non specificato come settico (**)	—	0,5	0,6	—	0,1	—	0,5	0,
140	Infezione in seguito ad aborto (**)	3,4	5,7	2,2	—	0,8	1,6	1,0	0,
147	Infezione durante il parto e lo stato puerperale (**)	5,5	2,6	3,9	1,3	3,3	3,8	3,0	4,
146, dal 148 al 150	Altri accidenti e malattie del parto e dello stato puerperale (**)	5,7	7,2	6,3	7,7	7,5	5,5	5,1	8,
	<b>XII. - Malattie della pelle e del tessuto cellulare</b>	<b>3,1</b>	<b>6,5</b>	<b>4,2</b>	<b>3,4</b>	<b>4,6</b>	<b>5,8</b>	<b>3,7</b>	<b>4,</b>
dal 151 al 153	Malattie della pelle e del tessuto cellulare	3,1	6,5	4,2	3,4	4,6	5,8	3,7	4,
	<b>XIII. - Malattie delle ossa e degli organi della locomozione</b>	<b>1,3</b>	<b>2,2</b>	<b>2,9</b>	<b>2,7</b>	<b>2,3</b>	<b>3,0</b>	<b>2,0</b>	<b>2,</b>
dal 154 al 156	Malattie delle ossa e degli organi della locomozione, eccettuata la tubercolosi e il reumatismo	1,3	2,2	2,9	2,7	2,3	3,0	2,0	2,
	<b>XIV. - Vizi di conformazione congeniti</b>	<b>4,8</b>	<b>5,0</b>	<b>6,9</b>	<b>9,3</b>	<b>7,4</b>	<b>5,4</b>	<b>5,8</b>	<b>5,</b>
157	Vizi di conformazione congeniti (non compresi i nati morti)	4,8	5,0	6,9	9,3	7,4	5,4	5,8	5,
	Di cui nel primo anno di vita (***)	32,9	33,4	34,3	35,6	30,0	20,5	29,2	29,
	<b>XV. - Malattie particolari della prima infanzia (***)</b>	<b>303,9</b>	<b>232,9</b>	<b>323,3</b>	<b>319,1</b>	<b>294,6</b>	<b>388,9</b>	<b>322,2</b>	<b>305,</b>
158	Debolezza congenita (***)	80,3	53,8	89,9	84,8	108,9	215,2	100,6	76,
159	Nascita prematura esclusi i nati morti (***)	175,9	136,8	169,0	147,6	133,6	129,4	169,0	174,
160	Conseguenze del parto, esclusi i nati morti (***)	15,0	14,1	17,8	27,2	11,7	11,6	15,7	15,
161	Altre malattie particolari della prima infanzia (***)	32,6	28,2	46,6	59,6	40,3	32,6	36,9	40,
	<b>XVI. - Senilità, vecchiaia</b>	<b>101,1</b>	<b>60,3</b>	<b>52,2</b>	<b>73,8</b>	<b>68,8</b>	<b>177,1</b>	<b>74,8</b>	<b>101,</b>
162	Senilità, vecchiaia	101,1	60,3	52,2	73,8	68,8	177,1	74,8	101,
	<b>XVII. - Morti violente e accidentali</b>	<b>67,3</b>	<b>91,4</b>	<b>44,1</b>	<b>54,6</b>	<b>37,2</b>	<b>87,4</b>	<b>38,0</b>	<b>41,</b>
163, 164	Suicidi	9,0	6,5	4,5	4,4	4,5	11,3	8,4	6,
dal 165 al 168	Omicidi (I)	0,9	0,8	0,7	0,9	0,7	5,9	0,6	0,
170	Accidenti d'automobile (tutti i veicoli a motore)	3,1	2,8	2,6	2,3	1,9	4,5	2,4	1,
169, dal 171 al 195	Altre morti violente o accidentali, esclusi gli accidenti d'automobile	40,3	36,4	33,2	47,0	30,1	58,3	25,8	32,
196, 197	Decessi di militari e di civili per operazioni di guerra.	13,9	45,0	3,2	—	0,1	7,4	0,8	0,
198	Esecuzione giudiziaria.	—	—	—	—	—	—	—	—
	<b>XVIII. - Cause di morte non determinate</b>	<b>32,2</b>	<b>59,8</b>	<b>21,9</b>	<b>20,4</b>	<b>21,3</b>	<b>19,2</b>	<b>16,5</b>	<b>20,</b>
199, 200	Cause non specificate o mal definite	32,2	59,8	21,9	20,4	21,3	19,2	16,5	20,
	<b>COMPLESSO</b>	<b>1.469,9</b>	<b>1.412,9</b>	<b>1.325,1</b>	<b>1.359,9</b>	<b>1.174,5</b>	<b>1.459,1</b>	<b>1.179,2</b>	<b>1.380,</b>

(\*) Cfr. la corrispondente nota a pag. 198. — (\*\*) Per 10.000 parti. — (\*\*\*) Per 10.000 nati vivi.

(I) Cfr. la nota (I) a pag. 190.

cause. --- Italia e Regioni.  
1942

100.000 ABITANTI (*)													NUMERI DELL'ELENCO NOSOLOGICO (Nom. interm.)
MARCHE	UMBRIA	LAZIO	ABRUZZI E MOLISE	CAMPANIA	PUGLIE	LUCANIA	CALABRIE	SICILIA	SARDEGNA	ITALIA			
										M	F	MF	
11	12	13	14	15	16	17	18	19	20	21	22	23	24
17,0	22,1	16,8	25,4	14,9	14,7	27,7	21,4	16,0	19,5	—	17,3	—	
4,1	7,1	3,3	5,4	2,8	3,9	4,7	4,4	3,5	3,5	—	4,2	—	dal 142 al 145
0,8	2,1	2,7	1,7	1,0	0,1	0,7	0,8	0,7	1,2	—	0,4	—	141
2,9	2,8	3,2	6,3	4,2	3,8	6,8	4,0	5,6	4,4	—	4,1	—	140
9,1	10,0	7,3	11,1	6,4	5,9	15,5	11,5	5,2	10,2	—	7,2	—	147
4,3	4,2	5,6	6,5	11,0	8,1	5,7	8,2	9,4	7,2	7,3	4,8	6,0	146, dal 148 al 150
4,3	4,2	5,6	6,5	11,0	8,1	5,7	8,2	9,4	7,2	7,3	4,8	6,0	dal 151 al 153
2,0	2,4	2,4	2,3	2,4	2,7	3,3	2,0	2,2	1,8	2,7	2,0	2,3	
2,0	2,4	2,4	2,3	2,4	2,7	3,3	2,0	2,2	1,8	2,7	2,0	2,3	dal 154 al 156
5,5	6,3	8,2	8,2	10,6	8,4	10,9	9,6	9,2	12,4	8,3	6,8	7,5	
5,5	6,3	8,2	8,2	10,6	8,4	10,9	9,6	9,2	12,4	8,3	6,8	7,5	157
23,4	28,3	32,9	32,6	34,8	23,8	37,9	26,4	35,3	36,0	33,6	29,1	31,4	
<b>338,0</b>	<b>348,2</b>	<b>284,4</b>	<b>398,1</b>	<b>319,3</b>	<b>427,7</b>	<b>493,4</b>	<b>388,5</b>	<b>412,7</b>	<b>326,8</b>	<b>366,2</b>	<b>319,0</b>	<b>343,3</b>	
159,6	97,4	87,8	191,4	164,5	298,6	320,7	239,5	289,2	160,4	166,1	155,5	161,0	158
124,9	195,5	153,0	146,4	99,1	79,0	100,4	99,1	86,6	130,3	140,1	120,4	130,5	159
20,9	12,4	11,0	17,3	10,8	7,2	8,4	11,2	5,1	6,8	14,7	9,7	12,3	160
32,6	42,9	32,6	43,0	44,9	42,9	63,9	38,7	31,7	29,3	45,2	33,4	39,5	161
<b>109,0</b>	<b>105,3</b>	<b>70,7</b>	<b>165,7</b>	<b>129,9</b>	<b>160,5</b>	<b>170,9</b>	<b>155,3</b>	<b>209,7</b>	<b>169,6</b>	<b>102,2</b>	<b>119,9</b>	<b>111,2</b>	
109,0	105,3	70,7	165,7	129,9	160,5	170,9	155,3	209,7	169,6	102,2	119,9	111,2	
<b>34,9</b>	<b>42,7</b>	<b>47,1</b>	<b>32,4</b>	<b>58,3</b>	<b>37,8</b>	<b>40,9</b>	<b>33,5</b>	<b>56,9</b>	<b>54,5</b>	<b>71,3</b>	<b>23,1</b>	<b>46,8</b>	
4,0	6,7	4,3	2,4	4,2	3,0	3,6	2,3	4,1	4,8	7,7	2,8	5,2	163, 164
0,8	0,3	1,3	1,0	2,2	1,6	2,2	2,5	2,0	2,5	2,0	0,7	1,3	dal 165 al 168
0,8	1,1	3,7	1,3	2,2	1,8	0,3	1,1	2,6	2,5	4,0	0,7	2,3	170
29,2	34,7	36,2	27,6	31,7	25,7	34,3	27,1	25,2	42,4	49,6	15,4	32,2	169, dal 171 al 195
0,1	—	0,8	0,1	18,0	5,7	0,2	0,5	2,8	2,4	7,8	3,6	5,7	196, 197
—	—	0,8	—	—	—	—	—	0,1	—	0,1	—	0,1	198
<b>22,7</b>	<b>19,1</b>	<b>22,3</b>	<b>27,8</b>	<b>21,3</b>	<b>28,7</b>	<b>29,7</b>	<b>29,4</b>	<b>32,9</b>	<b>87,0</b>	<b>32,0</b>	<b>22,2</b>	<b>27,0</b>	
22,7	19,1	22,3	27,8	21,3	28,7	29,7	29,4	32,9	87,0	32,0	22,2	27,0	199, 200
<b>1.217,7</b>	<b>1.244,8</b>	<b>1.192,2</b>	<b>1.440,7</b>	<b>1.715,6</b>	<b>1.696,0</b>	<b>1.659,7</b>	<b>1.433,8</b>	<b>1.656,8</b>	<b>1.689,6</b>	<b>1.515,8</b>	<b>1.323,7</b>	<b>1.418,3</b>	

NUMERI DELL' ELENCO NOSOLOGICO (Nom. dett.)	CAUSE DI MORTE (a)	ITALIA			PIEMONTE							TOTALE	
		M	F	TOTALE	Alessandria	Aosta	Asti	Cuneo	Novara	Torino	Vercelli	MF	F
		3	4	5	6	7	8	9	10	11	12	13	14
	<b>I. - Malattie infettive e parassitarie . . . . .</b>	<b>31.219</b>	<b>31.944</b>	<b>66.163</b>	<b>610</b>	<b>257</b>	<b>217</b>	<b>689</b>	<b>625</b>	<b>2.082</b>	<b>403</b>	<b>4.883</b>	<b>2.30</b>
1 e 2	<i>Febbre tifoidea e paratifi . . . . .</i>	<b>2.161</b>	<b>3.069</b>	<b>5.230</b>	<b>27</b>	<b>39</b>	<b>19</b>	<b>86</b>	<b>35</b>	<b>117</b>	<b>36</b>	<b>359</b>	<b>21</b>
1	Febbre tifoidea (tifo addominale) . . . . .	1.993	2.901	4.894	23	36	18	78	32	114	35	336	19
2	Paratifo . . . . .	168	168	336	4	3	1	8	3	3	1	23	1
3	Tifo petecchiale . . . . .	—	1	1	—	—	—	—	—	—	—	—	—
5	Febbre ondulante . . . . .	101	77	178	1	2	1	3	3	8	—	18	—
6	Vaiolo . . . . .	1	—	1	—	—	—	—	—	—	—	—	—
	a) vaiolo . . . . .	—	—	—	—	—	—	—	—	—	—	—	—
	b) vaioloide, alastrim . . . . .	1	—	1	—	—	—	—	—	—	—	—	—
	c) non specificato . . . . .	—	—	—	—	—	—	—	—	—	—	—	—
7	Morbillo . . . . .	1.070	930	2.000	3	1	1	5	5	25	9	49	—
8	Scarlattina . . . . .	82	77	159	1	—	—	5	—	6	1	13	—
9	Tosse convulsa . . . . .	907	1.164	2.071	16	4	1	20	14	50	8	113	—
10	Difterite . . . . .	1.190	1.053	2.243	4	8	5	19	11	21	4	72	—
11	Influenza . . . . .	3.614	3.710	7.324	118	41	36	94	122	357	124	892	46
	a) con complicazioni respiratorie indicate . . . . .	2.745	2.720	5.465	92	32	30	71	85	259	107	676	3
	b) senza complicazioni respiratorie indicate . . . . .	869	990	1.859	26	9	6	23	37	98	17	216	1
13	Dissenteria . . . . .	111	59	170	3	2	—	5	1	2	—	13	—
	a) amebica . . . . .	30	15	45	1	—	—	—	—	1	—	2	—
	b) bacillare . . . . .	34	17	51	—	—	—	2	1	—	—	3	—
	c) non specificata o dovuta ad altre cause . . . . .	47	29	76	2	2	—	3	—	1	—	8	—
15	Risipola . . . . .	295	264	559	6	5	2	2	5	15	1	36	—
16	Poliomielite anteriore acuta e polioencefalite acuta . . . . .	192	146	338	1	1	—	2	1	9	2	16	—
17	Encefalite letargica o epidemica . . . . .	155	120	275	3	2	5	1	2	7	2	22	—
18	Meningite cerebro-spinale epidemica . . . . .	314	259	573	2	—	—	4	3	4	2	15	—
20	Pustola maligna o carbonchio (bacillus anthracis) . . . . .	48	19	67	1	—	—	—	—	2	—	3	—
21	Rabbia . . . . .	6	4	10	—	—	—	—	—	—	—	—	—
22	Tetano . . . . .	415	225	640	12	1	4	13	7	13	5	55	—
23 a 32	<b>Tubercolosi :</b>	<b>19.385</b>	<b>17.104</b>	<b>36.489</b>	<b>365</b>	<b>135</b>	<b>132</b>	<b>357</b>	<b>361</b>	<b>1.287</b>	<b>172</b>	<b>2.809</b>	<b>1.2</b>
23	dell'apparato respiratorio (compresi i gangli tra- cheo-bronchiali) . . . . .	14.939	12.618	27.557	288	89	94	285	290	1.067	143	2.256	9
24	delle meningi e del sistema nervoso centrale . . . . .	1.976	1.893	3.869	28	28	13	32	25	91	14	231	1
25	degli intestini e del peritoneo (compresi i gangli mesenterici e retroperitoneali) . . . . .	627	899	1.526	6	3	7	12	11	26	1	66	—
26	della colonna vertebrale . . . . .	320	346	666	13	4	1	5	5	21	6	55	—
27	delle ossa e delle articolazioni (colonna vertebrale eccettuata) . . . . .	450	444	894	12	4	2	10	8	24	2	62	—
28	della pelle e del tessuto cellulare sottocutaneo . . . . .	25	46	71	2	—	1	1	3	3	—	10	—
29	del sistema linfatico (eccettuati i gangli bronchiali, mesenterici e retroperitoneali) . . . . .	61	70	131	1	1	—	—	1	4	—	7	—
30	dell'apparato genito-urinario . . . . .	218	153	371	5	3	2	3	4	13	—	30	—
31	Altre localizzazioni della tubercolosi . . . . .	14	7	21	—	1	—	—	1	—	—	2	—
32	Tubercolosi disseminate . . . . .	755	628	1.383	10	2	12	9	13	38	6	90	—
	a) acuta . . . . .	244	233	477	—	1	6	3	6	16	2	34	—
	b) cronica . . . . .	99	72	171	—	—	—	1	8	1	10	10	—
	c) non specificata . . . . .	412	323	735	10	1	6	5	7	14	3	46	—
33	Lebbra . . . . .	9	9	18	—	—	—	—	—	—	—	—	—
34	Sifilide . . . . .	1.025	636	1.661	11	2	3	17	17	68	7	125	—
	a) congenita . . . . .	374	356	730	4	1	—	7	5	21	4	42	—
	b) acquisita . . . . .	7	6	13	—	—	—	—	—	—	—	—	—
	c) non specificata . . . . .	644	274	918	7	1	3	10	12	47	3	83	—
35	Infezione gonococcica e altre malattie veneree . . . . .	10	10	20	2	—	—	—	—	—	—	2	—
36	Infezione purulenta e setticemia, non puerperali . . . . .	2.041	2.185	4.226	30	12	6	43	31	75	29	226	—
	a) setticemia . . . . .	1.836	2.017	3.853	29	11	6	39	29	71	26	211	—
	b) piemia . . . . .	190	157	347	1	1	—	2	2	4	3	13	—
	c) cangrena gassosa . . . . .	15	11	26	—	—	—	—	—	—	—	2	—
38	Malaria . . . . .	501	255	756	—	—	1	1	2	4	—	8	—
	a) febbre malarica . . . . .	374	178	552	—	—	1	1	—	1	—	3	—
	b) cachessia palustre . . . . .	127	77	204	—	—	—	—	2	3	—	5	—
39	Altre malattie dovute a protozoi parassiti . . . . .	(b) 35	(c) 27	62	—	—	—	—	—	1	—	1	—
40	Anchilostomiasi . . . . .	5	7	12	—	—	—	—	—	—	—	—	—
41	Cisti idatica . . . . .	67	51	118	—	—	—	2	—	1	1	4	—
	a) del fegato . . . . .	35	34	69	—	—	—	2	—	—	—	3	—
	b) altre localizzazioni . . . . .	32	17	49	—	—	—	—	—	1	—	1	—

(\*) Per i dati sulla popolazione cfr. la Tav. 8.

(a) Durante l'anno 1941 non si verificarono in Italia casi di morte per: febbre ricorrente (N. 4) dell'Elenco Nosologico, colera (N. 12), peste bubbonica (N. 14) specificata (N. 109), per cataclisma (N. 187), per esecuzioni di civili da parte di armate belligeranti (N. 197). — (b) Di cui 1 per Coccidiosi, 23 per Leishmaniosi Spirochetosi non specificate.

cause (\*). — Italia, Regioni e Provincie.  
1941

LIGURIA						LOMBARDIA											VENEZIA TRIDENFINA				NUMERI DELL'ELENCO NOSSOLOGICO (Nom. dett.)	
Genova	Imperia	La Spezia	Savona	TOTALE		Bergamo	Brescia	Como	Cremona	Mantova	Milano	Pavia	Sondrio	Varese	TOTALE		Bolzano	Trento	TOTALE			
				MF	F										MF	F			MF	F		
15	16	17	18	19	20	21	22	23	24	25	26	27	28	29	30	31	32	33	34	35	36	
<b>1.330</b>	<b>269</b>	<b>272</b>	<b>227</b>	<b>2.098</b>	<b>980</b>	<b>1.246</b>	<b>1.437</b>	<b>667</b>	<b>551</b>	<b>543</b>	<b>3.470</b>	<b>661</b>	<b>245</b>	<b>571</b>	<b>9.391</b>	<b>4.533</b>	<b>346</b>	<b>843</b>	<b>1.189</b>	<b>541</b>		
181	12	23	11	227	140	172	241	42	43	69	185	83	14	32	881	534	18	18	36	20	1 e 2	
179	11	18	9	217	133	169	239	41	43	64	177	81	14	30	858	523	16	17	33	19	1	
2	1	5	2	10	7	3	2	1		5	8	2		2	23	11	2	1	3	1	2	
																						3
																						5
																						6
																						a
																						b
																						c
																						7
3	2	1		6	2	22	13		10	12	44	6	4		111	58	10	6	16	8	8	
4		2	1	7	5	4	2	4		3	6		1	2	22	15		1	1		9	
25	5	6	8	44	21	136	77	35	28	30	88	6	30	17	447	257	30	21	51	23	10	
22	9	8	7	46	21	54	101	20	12	8	137	13	9	12	366	186	14	10	24	12	11	
64	15	15	37	131	66	195	166	56	82	93	357	134	18	52	1.153	620	48	52	100	62	11	
45	13	12	30	100	53	152	132	37	60	60	291	99	15	40	886	475	26	33	59	33	a	
19	2	3	7	31	13	43	34	19	22	33	66	35	3	12	267	145	22	19	41	29	b	
1	2	1	1	5	2	4	2				1				7	1		1	1		13	
																						a
																						b
																						c
1	1		1	2	1	1	2				1				2							
1	1		1	3	1	1	1								1							
8	3	1	2	14	4	8	12	8	2	1	30	7	2	3	73	30	4	6	10	2	15	
																						16
4	1	2	2	9	6	6	15	5	11	6	19	4	1	8	75	36	1	5	10	4	17	
4		2	1	7	3	5	4	1	2	3	18	1		4	38	11	5	2	7	1	18	
1	1		2	4	1			1			1			1	3						20	
																						21
14	4	5	4	27	9	11	20	4	5	13	22	9	2	3	89	30	4	3	7		22	
<b>884</b>	<b>192</b>	<b>181</b>	<b>120</b>	<b>1.377</b>	<b>622</b>	<b>526</b>	<b>652</b>	<b>437</b>	<b>308</b>	<b>266</b>	<b>2.191</b>	<b>343</b>	<b>145</b>	<b>379</b>	<b>5.247</b>	<b>2.322</b>	<b>186</b>	<b>657</b>	<b>843</b>	<b>376</b>	23 a 32	
729	137	128	88	1.082	460	387	487	355	211	186	1.762	261	117	318	4.084	1.746	129	561	690	303	23	
49	21	26	8	104	61	49	66	43	38	37	197	30	12	24	496	244	28	42	70	32	24	
19	7	11	7	44	25	29	30	6	24	7	57	13	3	10	179	102	7	18	25	14	25	
15	8	2	4	29	14	14	13	6	6	6	21	5		5	76	41	3	3	6	2	26	
27	11	8	4	50	29	21	28	9	10	9	36	7	4	1	125	51	3	13	16	8	27	
1		1	2	4	3	4	2	3		1	3			2	15	8	1	1	2	2	28	
5				5	3	4	2	1	3	1	8	2	2		23	11	2	2	4	2	29	
9	2		2	13	5	3	8	4	5	7	32	8	2	5	74	35	6	3	9	4	30	
2				2	1						3				3	1					31	
28	6	5	5	44	21	15	16	10	11	12	72	17	5	14	172	83	7	14	21	9	32	
16	2	2	2	22	12	3	3	5	2	8	21	10	2	5	59	27	5	5	10	5	a	
7				7	2	5	7	2	4	13	2	1	1	1	35	18					b	
5	4	3	3	15	7	7	6	5	7		38	5	2	8	78	38	2	9	11	4	c	
4				4	2																33	
37	9	8	5	59	16	19	29	11	14	4	117	9	3	11	217	91	5	11	16	6	34	
9	4	3	1	17	8	10	13	8	6	3	34	3	1	2	80	39	2	2	4	3	a	
1	1			2	1	1	3								3	1	1	1	1		b	
27	4	5	4	40	7	9	13	3	8	1	83	6	2	9	134	51	3	8	11	3	c	
1				1	1						2				2	2		1	1	1	35	
64	12	14	23	113	54	53	71	33	23	29	201	36	8	33	487	261	14	37	51	22	36	
57	11	11	22	101	48	50	70	32	21	27	189	33	6	29	457	247	14	35	49	22	a	
7	1	3	1	12	6	2	1	1	2	2	12	3	2	4	29	14		2			b	
						1									1							c
3				3		3	1	1		3	7	3	1	1	20	4	1	1	2		38	
2				2		3	1			1	5	2	1	1	14	2	1	1	2		a	
1				1				1			2				6	2					b	
															2	1					39	
															2						40	
											3				3	2		1	1		41	
											1				1	1		1	1		a	
											2				2			1	1		b	

peste polmonare (N. 14-b), peste setticemica (N. 14-c), peste non specificata (N. 14-d), morva e farcino (N. 19), febbre gialla (N. 37), beriberi (N. 61), polmonite non per morbo di Weil, 1 per Spirochetosi broncopolmonare, 2 per altre malattie protozoarie o non specificate. — (c) 26 per Leishmaniosi, 1 per altre Spirochetosi

Segue Tav. 82. — Morti per  
Segue Ann

NUMERI DELL'ELENCO NOSOLOGICO (Nom. dett.)	CAUSE DI MORTE (a)	I T A L I A			P I E M O N T E								T O T A L E	
		M	F	TOTALE	Alessandria	Aosta	Asti	Cuneo	Novara	Torino	Vercelli	MF	F	
		3	4	5	6	7	8	9	10	11	12	13	14	
42	Altre malattie dovute a elminti . . . . .	(b) 256	(c) 275	531	2	—	—	3	4	1	—	10	6	
43	Micosi . . . . .	82	70	152	—	2	1	4	1	1	—	9	2	
44	Altre malattie infettive e parassitarie . . . . .	(d) 141	(e) 138	279	2	—	—	3	—	8	—	13	4	
	<b>II. - Tumori (neoplasie) . . . . .</b>	<b>20.175</b>	<b>21.845</b>	<b>42.020</b>	<b>684</b>	<b>256</b>	<b>331</b>	<b>674</b>	<b>597</b>	<b>1.766</b>	<b>546</b>	<b>4.854</b>	<b>2.601</b>	
45 a 53	<b>Cancro e altri tumori maligni . . . . .</b>	<b>19.227</b>	<b>20.349</b>	<b>39.576</b>	<b>662</b>	<b>241</b>	<b>307</b>	<b>644</b>	<b>556</b>	<b>1.661</b>	<b>517</b>	<b>4.588</b>	<b>2.420</b>	
45	Tumori maligni della cavità boccale e della faringe . . . . .	1.267	280	1.547	32	13	14	25	20	58	19	181	2	
46	Tumori maligni del tubo digerente e del peritoneo . . . . .	12.311	10.079	22.390	393	118	187	415	338	884	305	2.640	1.233	
	a) esofago . . . . .	736	206	942	11	7	3	13	9	31	9	83	2	
	b) stomaco e duodeno . . . . .	7.658	5.575	13.233	226	74	109	281	201	447	167	1.505	63	
	c) retto . . . . .	627	557	1.184	29	7	9	22	16	85	17	185	8	
	d) fegato e vie biliari . . . . .	2.035	2.242	4.277	87	19	39	59	80	159	60	503	27	
	e) pancreas . . . . .	293	241	534	9	2	3	4	3	13	8	42	1	
	f) peritoneo . . . . .	61	148	209	4	2	1	3	2	17	1	30	2	
	g) altri organi . . . . .	901	1.110	2.011	27	7	23	33	27	132	43	292	17	
47	Tumori maligni dell'apparato respiratorio . . . . .	1.335	506	1.841	33	1	5	18	22	98	17	194	5	
48	— dell'utero . . . . .	—	3.168	3.168	40	25	19	37	30	147	33	331	33	
49	— degli altri organi genitali della donna . . . . .	—	517	517	9	4	4	16	10	37	5	85	8	
50	— delle mammelle . . . . .	37	2.619	2.656	42	28	21	41	41	124	33	330	32	
51	— degli organi genito-urinari dell'uomo . . . . .	1.572	—	1.572	28	5	7	29	21	83	20	193	—	
52	— della pelle . . . . .	565	445	1.010	17	5	9	13	14	44	10	112	4	
53	— di altri organi o di organi non specificati . . . . .	2.140	2.735	4.875	68	42	41	50	60	186	75	522	33	
54	Tumori non maligni . . . . .	320	710	1.030	13	7	10	16	25	65	12	145	10	
	a) organi genitali della donna . . . . .	—	628	628	5	6	5	11	13	51	9	99	9	
	b) altri organi . . . . .	320	82	402	8	2	5	5	12	14	3	49	1	
55	Tumori di cui il carattere maligno non è specificato . . . . .	628	786	1.414	9	8	14	14	16	40	17	118	7	
	a) organi genitali della donna . . . . .	—	206	206	2	5	6	—	2	6	6	27	—	
	b) altri organi . . . . .	628	580	1.208	7	3	8	14	14	34	11	91	—	
	<b>III. - Malattie reumatiche della nutrizione, delle ghiandole endocrine e altre malattie generali . . . . .</b>	<b>5.051</b>	<b>5.991</b>	<b>11.042</b>	<b>128</b>	<b>78</b>	<b>77</b>	<b>143</b>	<b>107</b>	<b>350</b>	<b>102</b>	<b>985</b>	<b>54</b>	
56	Reumatismo articolare acuto . . . . .	1.179	1.280	2.459	26	21	16	38	26	84	10	221	10	
57	Reumatismo cronico, osteo-artrite . . . . .	529	966	1.495	26	15	17	23	24	42	23	170	10	
58	Gotta . . . . .	86	43	129	1	1	1	—	2	3	2	10	—	
59	Diabete mellito . . . . .	2.067	2.500	4.567	60	20	35	51	45	160	50	421	23	
60	Scorbuto . . . . .	34	21	55	—	—	1	—	—	—	—	1	—	
	a) scorbuto infantile (morbo di Barlow) . . . . .	17	8	25	—	—	—	—	—	—	—	—	—	
	b) scorbuto . . . . .	17	13	30	—	—	1	—	—	—	—	1	—	
62	Pellagra . . . . .	22	21	43	—	—	—	—	—	2	—	2	—	
63	Rachitismo . . . . .	194	175	369	1	2	1	—	2	2	1	9	—	
64	Osteomalacia . . . . .	7	18	25	—	1	—	—	—	—	—	1	—	
65	Malattie della ghiandola pituitaria (ipofisi) . . . . .	10	36	46	—	—	—	1	—	1	1	3	—	
66	Malattie della ghiandola tiroide e delle ghiandole paratiroidi . . . . .	301	461	762	8	11	4	18	4	37	9	91	—	
	a) gozzo semplice . . . . .	19	48	67	—	1	—	5	—	8	1	15	—	
	b) gozzo esoftalmico . . . . .	50	208	258	8	5	1	7	1	24	5	51	—	
	c) mixedema e cretinismo . . . . .	23	22	45	—	1	—	1	—	—	—	2	—	
	d) tetania . . . . .	198	150	348	—	2	3	4	3	2	1	15	—	
	e) altre . . . . .	11	33	44	—	2	—	1	—	3	2	8	—	
67	Malattie del timo . . . . .	263	181	444	2	5	—	5	2	10	4	28	—	
68	Malattie delle ghiandole o capsule surrenali (malattia d'Addison) non indicate come tubercolari . . . . .	117	105	222	2	—	1	3	1	5	2	14	—	
69	Altre malattie generali . . . . .	242	184	426	2	2	1	4	1	4	—	14	—	
	<b>IV. - Malattie del sangue e degli organi ematopoietici . . . . .</b>	<b>1.893</b>	<b>1.782</b>	<b>3.675</b>	<b>32</b>	<b>8</b>	<b>24</b>	<b>44</b>	<b>28</b>	<b>109</b>	<b>25</b>	<b>270</b>	<b>1</b>	
70	Stati emorragipari . . . . .	253	226	479	6	1	—	1	3	12	1	24	—	
	a) porpora primitiva . . . . .	170	181	351	6	—	—	—	2	7	1	16	—	
	b) emofilia . . . . .	83	45	128	—	1	—	1	1	5	—	8	—	
71	Anemie . . . . .	674	757	1.431	10	4	12	20	12	34	10	102	—	
	a) anemia perniziosa progressiva . . . . .	359	400	759	9	4	8	11	10	25	7	74	—	
	b) altre . . . . .	315	357	672	1	—	4	9	2	9	3	28	—	

(\*) Cfr. la corrispondente nota a pag. 210

(a) Cfr. la nota (a) a pag. 210. — (b) Di cui 1 per Bilarziosi, 58 per Ascaridiosi, 1 per Ossiuosi e 196 per altri elminti o elminti non specificati. — (c) Di cui 3 per varicella, 6 per infezioni viscerali, 2 per paratite epidemica, 2 per infezioni vaccinarie, 8 per Quarta malattia, 1 per febbre bilioso-emoglobulinica e 7 per 2 per infezioni vaccinarie, 4 per Quarta malattia, 2 per febbre bilioso-emoglobulinica, 1 per morbo di Brill, 1 per bubbone climatico e 2 per altre malattie infettive

cause (\*). — Italia, Regioni e Provincie.  
1941

LIGURIA					LOMBARDIA										VENEZIA TRIDENTINA				NUMERI DELL' ELENCO NOSOLOGICO (Nom. dett.)		
Genova	Imperia	La Spezia	Savona	TOTALE		Bergamo	Brescia	Como	Cremona	Mantova	Milano	Pavia	Sondrio	Varese	TOTALE		Bolzano	Trento		TOTALE	
				MF	F										MF	F				MF	F
15	16	17	18	19	20	21	22	23	24	25	26	27	28	29	30	31	32	33	34	35	36
—	2	1	—	3	1	18	16	3	2	—	7	—	5	2	53	32	—	—	—	—	42
2	—	—	1	3	1	1	3	2	—	1	10	2	1	—	20	7	—	—	—	—	43
4	—	1	1	6	1	2	1	2	—	—	4	—	—	1	10	4	—	—	—	—	44
<b>1.140</b>	<b>182</b>	<b>261</b>	<b>266</b>	<b>1.849</b>	<b>953</b>	<b>664</b>	<b>867</b>	<b>669</b>	<b>589</b>	<b>496</b>	<b>3.086</b>	<b>747</b>	<b>150</b>	<b>638</b>	<b>7.906</b>	<b>3.813</b>	<b>301</b>	<b>505</b>	<b>806</b>	<b>423</b>	
<b>1.067</b>	<b>172</b>	<b>247</b>	<b>255</b>	<b>1.741</b>	<b>892</b>	<b>622</b>	<b>824</b>	<b>627</b>	<b>559</b>	<b>477</b>	<b>2.911</b>	<b>696</b>	<b>138</b>	<b>598</b>	<b>7.452</b>	<b>3.548</b>	<b>290</b>	<b>491</b>	<b>781</b>	<b>409</b>	45 a 53
52	5	12	9	78	17	17	24	16	16	21	91	25	3	20	237	34	—	22	22	3	45
564	86	136	144	930	431	378	516	429	397	321	1.719	441	89	376	4.666	1.914	203	306	509	233	46
24	5	1	6	36	8	19	34	32	19	22	88	16	—	23	253	46	15	22	37	—	a
287	51	81	85	502	214	239	329	257	300	212	1.094	286	62	229	3.008	1.159	113	177	290	134	b
42	8	10	9	69	26	19	14	21	15	12	89	21	2	21	214	105	14	12	26	11	c
122	15	28	33	198	107	65	88	72	45	47	270	76	19	64	746	372	27	60	87	48	d
8	1	5	2	16	10	14	14	9	7	11	34	11	—	9	109	52	4	6	10	7	e
9	—	—	3	12	8	2	1	6	3	1	9	5	—	1	28	18	3	—	3	2	f
72	6	11	8	58	20	36	32	8	16	135	26	6	29	308	162	27	29	56	26	—	g
62	14	21	5	97	16	17	36	18	23	18	162	18	7	21	320	91	13	28	41	18	47
86	20	19	24	149	149	34	62	37	15	23	193	32	5	35	436	436	25	24	49	45	48
18	6	3	3	30	30	8	5	8	3	7	52	6	—	7	96	96	4	8	12	12	49
75	10	16	14	115	113	52	46	35	29	23	198	39	4	47	473	465	11	30	41	41	50
49	10	6	12	77	—	26	29	19	14	18	107	30	3	18	264	—	5	13	18	—	51
21	3	4	6	36	17	6	8	14	16	6	45	19	6	15	135	54	4	9	13	9	52
140	18	30	36	224	119	84	98	51	46	40	344	82	21	59	825	458	25	51	76	44	53
33	5	2	4	44	28	18	12	23	3	8	113	24	4	19	224	132	5	4	9	5	54
19	3	1	3	26	26	10	10	15	3	6	54	13	2	10	123	123	2	3	5	5	a
14	2	1	1	18	2	8	2	8	—	2	59	11	2	9	101	9	3	1	4	—	b
40	5	12	7	64	33	24	31	19	27	11	62	27	8	21	230	133	6	10	16	9	55
3	2	1	2	8	8	3	2	1	2	1	8	2	1	—	20	20	3	—	3	3	a
37	3	11	5	56	25	21	29	18	25	10	54	25	7	21	210	115	3	10	15	6	b
<b>285</b>	<b>43</b>	<b>46</b>	<b>66</b>	<b>440</b>	<b>273</b>	<b>149</b>	<b>164</b>	<b>117</b>	<b>98</b>	<b>114</b>	<b>482</b>	<b>134</b>	<b>31</b>	<b>100</b>	<b>1.389</b>	<b>806</b>	<b>48</b>	<b>116</b>	<b>164</b>	<b>100</b>	
53	13	8	13	87	51	35	43	22	35	37	100	27	10	25	334	174	12	26	38	22	56
43	6	7	16	72	45	15	13	21	6	11	53	17	3	15	154	115	4	28	32	24	57
2	1	—	1	4	2	1	3	1	—	—	—	2	1	2	10	5	—	—	—	—	58
166	20	27	33	246	156	53	67	53	36	42	232	64	9	36	592	341	10	35	49	29	59
—	—	—	—	—	—	2	—	—	—	1	2	1	—	—	6	3	—	1	1	—	60
—	—	—	—	—	—	2	—	—	—	—	—	1	—	—	3	1	—	1	1	—	a
—	—	—	—	—	—	1	3	—	—	—	—	—	1	—	5	2	—	—	—	—	62
—	—	—	—	—	—	6	1	2	4	1	19	—	—	1	34	15	5	—	5	2	63
—	—	—	—	—	—	—	1	—	—	—	2	—	—	—	4	2	—	—	—	—	64
1	—	—	—	1	1	1	2	1	1	—	2	1	—	—	8	7	1	1	2	2	65
10	—	1	2	13	7	19	16	10	11	11	39	14	4	14	138	93	6	12	18	13	66
1	—	—	—	1	5	1	1	2	1	—	5	1	—	—	11	9	2	3	5	3	a
4	—	1	1	6	1	8	4	8	6	5	17	10	1	12	71	56	—	4	4	4	b
2	—	—	—	2	1	1	1	—	1	—	—	—	—	—	3	2	—	—	—	—	c
3	—	—	1	4	4	9	7	—	3	5	16	1	3	2	46	20	3	2	5	3	d
—	—	—	—	—	—	—	3	—	—	1	1	2	—	—	7	6	1	3	4	3	e
3	—	1	1	5	1	7	7	4	4	5	15	4	2	2	50	25	8	8	16	6	67
4	1	1	—	6	4	2	1	1	—	4	8	3	—	2	21	11	1	1	2	2	68
3	2	1	—	6	2	7	7	2	1	2	10	1	1	2	33	13	1	—	1	—	69
<b>63</b>	<b>15</b>	<b>14</b>	<b>19</b>	<b>111</b>	<b>54</b>	<b>44</b>	<b>59</b>	<b>30</b>	<b>33</b>	<b>26</b>	<b>157</b>	<b>49</b>	<b>9</b>	<b>35</b>	<b>442</b>	<b>205</b>	<b>18</b>	<b>29</b>	<b>47</b>	<b>21</b>	
9	1	1	2	13	4	12	5	3	3	1	13	6	1	2	46	25	3	2	5	—	70
6	1	1	1	9	4	8	3	3	1	1	12	5	1	2	36	21	2	2	4	—	a
3	—	—	1	4	—	4	2	—	2	—	1	1	—	—	10	4	1	—	1	—	b
17	7	7	6	37	19	12	24	8	13	8	39	11	2	11	128	62	6	14	20	12	71
10	4	2	3	19	10	10	12	6	8	7	24	7	1	9	84	39	4	12	16	10	a
7	3	5	3	18	9	2	12	2	5	1	15	4	1	2	44	23	2	2	4	2	b

Bilanziosi, 51 per Ascarioidi, 3 per Ossiurosi, 1 per Teniasi e 217 per altri elminti o elminti non specificati. — (d) Di cui 90 per tossiemie o tossinfezioni diverse, 25 per malattie infettive o parassitarie non indicate. — (e) Di cui 95 per tossiemie o tossinfezioni diverse, 20 per varicella, 5 per infezioni viscerali, 6 per parotite epidemica, parassitarie non indicate.

Segue Tav. 82. — Morti per  
Segue Ann.

NUMERI DELL'ELENCO NOSOLOGICO (Nom. dett.)	CAUSE DI MORTE (a)	ITALIA			PIEMONTE								TOTALE	
		M	F	TOTALE	Alessandria	Aosta	Asti	Cuneo	Novara	Torino	Vercelli	MF	F	
		3	4	5	6	7	8	9	10	11	12	13	14	
72	Leucemie e aleucemie . . . . .	859	687	1.546	16	3	11	23	11	55	13	132	5	
	a) leucemie vere . . . . .	479	411	890	7	—	5	13	6	32	3	66	2	
	b) aleucemie . . . . .	380	276	656	9	3	6	10	5	23	10	66	3	
73	Malattie della milza . . . . .	86	83	169	—	—	1	—	—	8	1	12	—	
74	Altre malattie del sangue e degli organi ematopoietici . . . . .	21	29	50	—	—	—	—	—	—	—	—	—	
	<b>V. - Avvelenamenti cronici e intossicazioni . . . . .</b>	<b>436</b>	<b>71</b>	<b>507</b>	<b>15</b>	<b>4</b>	<b>2</b>	<b>13</b>	<b>6</b>	<b>26</b>	<b>9</b>	<b>75</b>	<b>1</b>	
75	Alcoolismo . . . . .	410	62	472	15	4	2	13	5	22	9	70	1	
	a) acuto . . . . .	30	7	37	1	—	—	1	—	4	—	6	—	
	b) cronico . . . . .	380	55	435	14	4	2	12	5	18	9	64	1	
76	Avvelenamenti cronici da sostanze organiche . . . . .	5	7	12	—	—	—	—	—	2	—	2	—	
	a) professionali . . . . .	—	—	—	—	—	—	—	—	—	—	—	—	
	b) altri . . . . .	5	7	12	—	—	—	—	—	2	—	2	—	
77	Avvelenamenti cronici da sostanze minerali . . . . .	21	2	23	—	—	—	—	1	2	—	3	—	
	a) professionali . . . . .	19	1	20	—	—	—	—	1	2	—	3	—	
	b) altri . . . . .	2	1	3	—	—	—	—	—	—	—	—	—	
	<b>VI. - Malattie del sistema nervoso e degli organi dei sensi</b>	<b>41.306</b>	<b>37.033</b>	<b>78.339</b>	<b>1.025</b>	<b>365</b>	<b>572</b>	<b>1.050</b>	<b>736</b>	<b>2.096</b>	<b>724</b>	<b>6.568</b>	<b>3.011</b>	
78	Encefalite (non epidemica) . . . . .	311	322	633	7	2	5	11	11	24	4	64	—	
	a) ascesso del cervello . . . . .	64	48	112	—	1	—	2	1	2	3	9	—	
	b) altre . . . . .	247	274	521	7	1	5	9	10	22	1	55	—	
79	Meningite semplice . . . . .	1.575	1.181	2.756	14	9	19	38	17	97	18	212	—	
80	Atassia locomotrice progressiva . . . . .	181	59	240	4	1	2	5	1	13	4	30	—	
81	Altre malattie del midollo spinale . . . . .	474	347	821	9	6	9	14	6	25	6	79	—	
82	Emorragia cerebrale, embolia o trombosi cerebrale . . . . .	31.383	29.691	61.074	878	325	512	877	621	1.630	624	5.467	2.6	
	a) emorragia cerebrale . . . . .	22.711	21.024	43.735	625	255	393	627	471	1.171	479	4.021	1.9	
	b) embolia o trombosi cerebrale . . . . .	6.091	6.249	12.340	162	35	82	181	69	353	102	984	4	
	c) emiplegia ed altre paralisi senza indicazione della causa . . . . .	2.581	2.418	4.999	91	35	37	69	81	106	43	462	2	
83	Paralisi progressiva degli alienati . . . . .	818	203	1.021	23	2	2	12	13	51	7	110	—	
84	Demenza precoce e altre psicosi . . . . .	1.360	1.055	2.415	32	—	2	19	23	105	20	201	1	
	a) demenza precoce . . . . .	409	222	631	22	—	—	6	6	25	5	64	—	
	b) altre psicosi . . . . .	951	833	1.784	10	—	2	13	17	80	15	137	—	
85	Epilessia . . . . .	1.071	680	1.751	19	7	8	21	11	56	10	132	—	
86	Convulsioni in bambini di meno di 5 anni . . . . .	2.757	2.365	5.122	2	6	1	20	8	11	4	52	—	
87	Altre malattie del sistema nervoso . . . . .	945	841	1.786	29	7	5	22	19	58	22	166	—	
	a) corea . . . . .	20	32	52	1	2	—	1	—	4	1	9	—	
	b) nevrite . . . . .	51	50	101	2	—	2	1	1	4	2	12	—	
	c) paralisi agitante . . . . .	405	313	718	9	5	4	10	11	29	11	79	—	
	d) sclerosi a placche . . . . .	98	93	189	4	—	1	2	2	11	2	22	—	
	e) altre . . . . .	373	353	726	13	—	2	8	5	10	6	44	—	
88	Malattie degli organi della vista . . . . .	12	14	26	—	—	—	—	—	—	—	—	—	
89	Malattie dell'orecchio e del seno mastoideo . . . . .	419	275	694	8	—	3	11	6	22	5	55	—	
	a) otite . . . . .	288	186	474	5	—	1	7	4	16	2	35	—	
	b) altre . . . . .	131	89	220	3	—	2	4	2	6	3	20	—	
	<b>VII. - Malattie dell'apparato circolatorio . . . . .</b>	<b>45.376</b>	<b>53.743</b>	<b>99.119</b>	<b>1.594</b>	<b>916</b>	<b>833</b>	<b>2.068</b>	<b>1.144</b>	<b>3.648</b>	<b>1.310</b>	<b>11.513</b>	<b>6.1</b>	
90 a 95	<b>Malattie del cuore :</b>	<b>36.221</b>	<b>45.557</b>	<b>81.778</b>	<b>1.335</b>	<b>839</b>	<b>683</b>	<b>1.810</b>	<b>979</b>	<b>3.178</b>	<b>1.113</b>	<b>9.937</b>	<b>5.4</b>	
90	Pericardite . . . . .	78	71	149	1	—	—	1	2	5	—	9	—	
91	Endocardite acuta . . . . .	234	351	585	5	—	1	9	4	13	7	39	—	
92	Endocardite cronica, comprese le affezioni valvolari . . . . .	8.890	13.065	21.955	397	125	167	478	230	604	243	2.244	1.2	
93	Malattie del miocardio . . . . .	16.256	20.527	36.783	721	289	354	805	396	1.352	470	4.387	2.3	
	a) miocardite acuta . . . . .	185	226	411	11	3	5	16	8	9	5	57	—	
	b) miocardite cronica e degenerazione del miocardio . . . . .	7.373	9.255	16.628	404	108	195	331	175	501	173	1.887	1.0	
	c) non specificate . . . . .	8.698	11.046	19.744	306	178	154	458	213	842	292	2.443	1.3	
94	Malattie delle arterie coronarie e angina pectoris . . . . .	3.027	1.490	4.517	51	23	32	66	46	145	52	415	1	
95	Altre malattie del cuore . . . . .	7.736	10.053	17.789	160	402	129	451	301	1.059	341	2.843	1.5	
	a) malattie funzionali del cuore . . . . .	176	211	387	7	1	8	10	8	11	9	54	—	
	b) altre e non specificate . . . . .	7.560	9.842	17.402	153	401	121	441	293	1.048	332	2.789	1.5	
96	Aneurisma, eccettuato l'aneurisma del cuore . . . . .	379	172	551	15	6	3	13	16	38	9	100	—	
97	Arteriosclerosi, eccettuato le malattie delle arterie coronarie . . . . .	6.740	6.453	13.193	179	49	109	199	112	284	139	1.071	4	
98	Cangrena . . . . .	993	733	1.726	28	11	12	24	14	50	21	160	—	
	a) senile . . . . .	180	135	315	11	2	3	7	1	13	3	40	—	
	b) altre . . . . .	813	598	1.411	17	9	9	17	13	37	18	120	—	

(\*) Cfr. la corrispondente nota a pag. 210.

(a) Cfr. la nota (a) a pag. 210.

cause (\*). — Italia, Regioni e Provincie.  
1941

LIGURIA					LOMBARDIA										VENEZIA TRIDENTINA				NUMERI DELL'ELENCO NOSOLOGICO (Nom. dett.)		
Genova	Imperia	La Spezia	Savona	TOTALE		Bergamo	Brescia	Como	Cremona	Mantova	Milano	Pavia	Sondrio	Varese	TOTALE		Bolzano	Trento		TOTALE	
				MF	F										MF	F				MF	F
15	16	17	18	19	20	21	22	23	24	25	26	27	28	29	30	31	32	33	34	35	36
32	3	5	10	50	24	20	26	18	14	17	92	32	5	22	246	110	9	9	18	6	72
11	1	1	6	19	10	13	21	13	8	8	50	20	2	13	148	75	3	6	9	4	a
21	2	4	4	31	14	7	5	5	6	9	42	12	3	9	98	35	6	3	9	2	b
5	4	1	1	11	7	—	2	1	3	—	8	—	—	—	14	3	—	4	4	3	73
—	—	—	—	—	—	—	2	—	—	—	5	—	1	—	8	5	—	—	—	—	74
<b>15</b>	<b>4</b>	<b>—</b>	<b>3</b>	<b>22</b>	<b>6</b>	<b>5</b>	<b>19</b>	<b>9</b>	<b>4</b>	<b>4</b>	<b>32</b>	<b>11</b>	<b>1</b>	<b>3</b>	<b>88</b>	<b>11</b>	<b>3</b>	<b>4</b>	<b>7</b>	<b>1</b>	<b>—</b>
13	3	—	3	19	6	5	18	8	4	4	27	9	1	3	79	9	3	4	7	1	75
2	1	—	2	5	1	1	3	—	—	—	—	1	1	1	7	—	—	1	1	—	a
11	2	—	1	14	5	4	15	8	4	4	27	8	—	2	72	9	3	3	6	1	b
—	1	—	—	1	—	—	—	—	—	—	1	1	—	—	2	2	—	—	—	—	76
—	—	—	—	—	—	—	—	—	—	—	—	—	—	—	—	—	—	—	—	—	a
2	—	—	—	2	—	—	1	1	—	—	4	1	—	—	7	—	—	—	—	—	b
1	—	—	—	1	—	—	1	1	—	—	4	1	—	—	7	—	—	—	—	—	a
1	—	—	—	1	—	—	—	—	—	—	—	—	—	—	—	—	—	—	—	—	b
<b>1.545</b>	<b>252</b>	<b>316</b>	<b>313</b>	<b>2.426</b>	<b>1.151</b>	<b>1.114</b>	<b>1.420</b>	<b>894</b>	<b>833</b>	<b>843</b>	<b>3.173</b>	<b>957</b>	<b>207</b>	<b>701</b>	<b>10.142</b>	<b>4.860</b>	<b>281</b>	<b>606</b>	<b>887</b>	<b>436</b>	<b>—</b>
19	3	3	10	35	24	12	8	8	7	14	37	5	1	11	103	49	4	11	15	9	78
3	—	—	—	3	3	4	1	3	1	3	9	1	—	2	24	9	2	2	4	4	a
16	3	3	10	32	21	8	7	6	6	11	28	4	1	9	79	40	2	9	11	5	b
51	11	10	8	80	36	78	97	32	31	31	154	30	13	33	499	217	10	14	24	9	79
9	4	—	—	13	2	2	8	3	2	1	18	3	—	1	38	12	—	3	3	2	80
19	5	2	3	29	13	19	5	12	7	4	27	2	1	7	84	35	5	11	16	10	81
1.176	203	276	255	1.910	945	864	1.128	714	691	713	2.574	811	161	589	8.245	4.062	232	495	727	361	82
873	136	228	204	1.441	718	709	885	534	504	519	1.916	617	116	467	6.267	3.065	197	394	591	280	a
202	34	33	28	297	148	100	155	138	109	118	477	82	34	83	1.296	659	24	57	81	46	b
101	33	15	23	172	79	55	88	42	78	76	181	112	11	39	682	338	11	44	55	35	c
67	2	2	1	72	12	8	25	8	12	11	71	9	1	8	153	31	1	5	6	2	83
98	1	—	5	104	36	18	46	50	40	21	95	41	5	12	328	153	4	10	14	10	84
28	1	—	—	29	8	2	16	21	17	4	19	9	—	4	92	46	—	3	3	2	a
70	—	—	5	76	28	16	30	29	23	17	76	32	5	8	236	107	4	7	11	8	b
27	6	2	7	42	20	34	27	29	20	15	68	10	7	12	222	94	2	15	17	7	85
17	4	8	4	33	11	45	35	10	6	6	31	9	4	9	155	73	14	18	32	13	86
51	11	8	12	82	42	11	25	22	13	19	59	25	8	15	197	86	2	17	19	5	87
2	—	—	—	2	1	1	—	1	1	1	2	1	—	—	7	4	—	—	—	—	a
4	2	1	—	7	3	2	2	3	2	1	5	1	—	1	17	9	1	1	1	1	b
24	5	3	5	37	15	5	9	9	4	5	25	13	5	9	84	37	1	5	6	1	c
4	2	2	2	10	7	1	6	4	—	6	14	4	—	2	37	16	1	5	6	1	d
17	2	2	5	26	16	2	8	5	6	6	13	6	3	3	52	20	—	6	6	2	e
1	—	—	—	1	1	2	3	—	—	—	2	—	—	—	7	3	—	1	1	1	88
10	2	5	8	25	9	21	13	6	4	8	37	12	6	4	111	45	7	6	13	7	89
4	2	—	6	12	6	17	13	2	2	4	17	9	4	4	72	30	6	6	12	6	a
6	—	5	2	13	3	4	—	4	2	4	20	3	2	—	39	15	1	—	1	1	b
<b>2.391</b>	<b>502</b>	<b>476</b>	<b>551</b>	<b>3.920</b>	<b>2.043</b>	<b>1.538</b>	<b>1.622</b>	<b>1.504</b>	<b>1.024</b>	<b>895</b>	<b>5.236</b>	<b>1.405</b>	<b>360</b>	<b>1.069</b>	<b>14.653</b>	<b>7.935</b>	<b>480</b>	<b>1.337</b>	<b>1.817</b>	<b>1.022</b>	<b>—</b>
<b>2.065</b>	<b>430</b>	<b>434</b>	<b>467</b>	<b>3.396</b>	<b>1.812</b>	<b>1.347</b>	<b>1.408</b>	<b>1.314</b>	<b>863</b>	<b>710</b>	<b>4.501</b>	<b>1.215</b>	<b>332</b>	<b>955</b>	<b>12.645</b>	<b>7.020</b>	<b>406</b>	<b>1.155</b>	<b>1.561</b>	<b>896</b>	<b>90 a 95</b>
1	—	—	—	1	—	6	4	1	1	1	3	3	—	—	19	8	2	—	2	2	90
15	—	4	—	19	18	18	16	9	8	3	96	7	—	20	177	116	—	8	8	5	91
293	111	85	99	588	350	382	370	315	139	201	682	296	49	232	2.666	1.630	91	230	321	181	92
1.256	202	251	261	1.970	1.054	528	613	580	418	341	2.744	599	162	540	6.525	3.636	196	665	861	506	93
12	5	—	—	17	8	5	10	10	2	5	22	8	1	5	68	36	4	4	8	5	a
638	117	142	118	1.015	546	202	236	226	115	121	1.029	200	59	252	2.440	1.392	85	313	398	243	b
606	80	109	143	938	500	321	367	344	301	215	1.693	391	102	283	4.017	2.208	107	348	455	258	c
87	12	19	23	141	42	49	53	74	47	30	298	60	6	55	672	220	19	52	71	32	94
413	105	75	84	677	348	364	352	335	250	134	678	250	115	108	2.586	1.410	98	200	298	170	95
5	17	1	5	28	14	9	4	1	2	1	8	3	—	3	31	14	2	4	6	4	a
408	88	74	79	649	334	355	348	334	248	133	670	247	115	105	2.555	1.396	96	196	292	166	b
24	6	1	6	37	11	13	13	12	7	5	39	10	2	10	111	39	—	4	4	1	96
213	51	29	52	345	160	141	141	130	118	132	512	141	13	69	1.397	652	44	146	190	101	97
47	8	2	13	70	28	16	26	25	16	36	74	19	6	12	230	111	14	18	32	10	98
5	2	—	—	7	2	2	4	3	3	11	4	2	—	2	31	16	3	9	3	3	a
42	6	2	13	63	26	14	22	22	13	25	70	17	6	10	199	95	11	12	23	7	b

Segue Tav. 82. — Morti per  
Segue An

NUMERI DELL'ELENCO NOSOLOGICO (Nom. dett.)	CAUSE DI MORTE (a)	ITALIA			PIEMONTE								TOTALE	
		M	F	TOTALE	Alessandria	Aosta	Asti	Cuneo	Novara	Torino	Vercelli	MF	F	
		3	4	5	6	7	8	9	10	11	12	13	14	
99	Altre malattie delle arterie . . . . .	572	373	945	20	5	13	12	10	36	18	114	4	
100	Malattie delle vene: varici, emorroidi, flebite, ecc. . . . .	163	211	374	5	4	4	6	6	15	5	45	2	
101	Malattie del sistema linfatico, linfangioite, ecc. . . . .	74	45	119	1	—	1	—	—	3	—	5	—	
102	Anomalie idiopatiche della pressione sanguigna . . . . .	189	173	362	8	1	7	3	5	42	5	71	—	
103	Altre malattie dell'apparato circolatorio . . . . .	45	26	71	3	1	1	1	2	2	—	10	—	
	<b>VIII. - Malattie dell'apparato respiratorio . . . . .</b>	<b>57.521</b>	<b>50.930</b>	<b>108.451</b>	<b>926</b>	<b>704</b>	<b>625</b>	<b>1.605</b>	<b>764</b>	<b>3.124</b>	<b>695</b>	<b>8.443</b>	<b>4.0</b>	
104	Malattie delle fosse nasali e annessi . . . . .	36	14	50	1	—	—	—	1	2	—	4	—	
105	Malattie della laringe . . . . .	219	155	374	7	2	2	4	—	6	1	22	—	
106	Bronchite . . . . .	9.071	9.441	18.512	164	127	116	286	156	537	118	1.504	7	
	a) acuta . . . . .	2.195	2.066	4.261	27	20	27	38	18	71	18	219	1	
	b) cronica . . . . .	3.243	3.364	6.607	88	60	50	124	60	179	48	609	2	
	c) non specificata . . . . .	3.633	4.011	7.644	49	47	39	124	78	287	52	676	2	
107 a 109	<i>Polmonite, tutte le forme . . . . .</i>	<b>42.158</b>	<b>37.736</b>	<b>79.894</b>	<b>632</b>	<b>498</b>	<b>439</b>	<b>1.161</b>	<b>530</b>	<b>2.281</b>	<b>510</b>	<b>6.051</b>	<b>2.9</b>	
107	Broncopolmonite, compresa la bronchite capillare . . . . .	33.027	30.590	63.617	499	335	301	905	396	1.814	407	4.657	2.3	
108	Polmonite lobare . . . . .	9.131	7.146	16.277	133	163	138	256	134	467	103	1.394	—	
110	Pleuriti . . . . .	1.792	1.074	2.866	33	16	18	42	22	114	21	266	1	
111	Congestione, edema, embolia, infarto emorragico e trombosi del polmone . . . . .	693	546	1.239	24	14	16	23	8	30	10	125	—	
112	Asma . . . . .	1.849	1.399	3.248	32	20	24	58	27	97	20	278	—	
113	Enfisema polmonare . . . . .	395	206	601	13	6	5	18	7	15	2	66	—	
114	Altre malattie dell'apparato respiratorio, eccett. la tbc. . . . .	1.306	359	1.665	20	21	5	13	13	42	13	127	—	
	a) polmonite interstiziale cronica, comprese le malattie professionali dell'apparato respiratorio . . . . .	129	69	198	2	14	1	5	1	8	1	32	—	
	b) altre, compresa la cangrena polmonare . . . . .	1.179	290	1.469	18	7	4	8	12	34	12	95	—	
	<b>IX. - Malattie dell'apparato digerente . . . . .</b>	<b>41.419</b>	<b>34.859</b>	<b>76.278</b>	<b>450</b>	<b>248</b>	<b>199</b>	<b>885</b>	<b>502</b>	<b>1.407</b>	<b>379</b>	<b>4.070</b>	<b>1.</b>	
115	Malattie della cavità boccale, dei suoi annessi, della faringe, delle tonsille, comprese le vegetazioni adenoidi . . . . .	586	510	1.096	9	4	3	16	8	30	7	77	—	
116	Malattie dell'esofago . . . . .	41	22	63	—	1	—	1	1	2	—	5	—	
117	Ulcera dello stomaco e del duodeno . . . . .	2.769	772	3.541	39	18	13	25	51	99	23	268	—	
	a) stomaco . . . . .	1.753	557	2.310	35	13	11	19	33	58	17	184	—	
	b) duodeno . . . . .	1.016	215	1.231	6	5	2	6	18	41	6	84	—	
118	Altre malattie dello stomaco (cancro eccettuato) . . . . .	624	540	1.164	10	10	5	23	10	30	14	102	—	
119	Enteriti (al disotto di 2 anni) . . . . .	22.667	20.459	43.126	84	76	48	400	144	435	56	1.243	—	
120	Enteriti e ulcera intestinale (da due anni e oltre) . . . . .	4.220	4.304	8.524	57	29	17	100	49	137	33	422	—	
	a) enterite . . . . .	4.117	4.224	8.341	56	29	17	97	41	131	28	399	—	
	b) ulcera intestinale . . . . .	103	80	183	1	—	—	3	8	6	5	23	—	
121	Appendicite . . . . .	1.687	1.155	2.842	34	23	14	45	44	115	44	319	—	
122	Ernia, occlusione intestinale . . . . .	2.773	2.196	4.969	76	33	35	82	54	191	76	547	—	
	a) ernia . . . . .	1.304	932	2.236	33	17	17	40	26	82	40	255	—	
	b) occlusione intestinale . . . . .	1.469	1.264	2.733	43	16	18	42	28	109	36	292	—	
123	Altre malattie dell'intestino . . . . .	261	269	530	7	1	3	8	6	6	1	32	—	
124	Cirrosi del fegato . . . . .	2.986	1.377	4.363	70	28	37	93	62	179	59	528	—	
	a) alcoolica . . . . .	145	20	165	6	3	8	8	—	6	2	33	—	
	b) non indicata come alcoolica . . . . .	2.841	1.357	4.198	64	25	29	85	62	173	57	495	—	
125	Altre malattie del fegato (compresa l'atrofia gialla) . . . . .	853	648	1.501	20	6	5	20	17	49	20	137	—	
126	Calcolosi biliare . . . . .	187	560	747	9	5	4	12	11	33	11	85	—	
127	Altre malattie della vescichetta e delle vie biliari . . . . .	431	736	1.167	12	8	5	25	17	30	10	107	—	
128	Malattie del pancreas . . . . .	38	32	70	1	—	—	—	2	1	2	6	—	
129	Peritonite senza causa indicata . . . . .	1.296	1.279	2.575	22	6	10	35	26	70	23	192	—	
	<b>X. - Malattie dell'apparato urinario e dell'apparato genitale . . . . .</b>	<b>12.794</b>	<b>10.137</b>	<b>22.931</b>	<b>214</b>	<b>93</b>	<b>84</b>	<b>302</b>	<b>166</b>	<b>610</b>	<b>148</b>	<b>1.617</b>	<b>—</b>	
130 a 132	<i>Nefrite: . . . . .</i>	<b>8.256</b>	<b>8.897</b>	<b>17.153</b>	<b>144</b>	<b>56</b>	<b>53</b>	<b>213</b>	<b>108</b>	<b>372</b>	<b>86</b>	<b>1.032</b>	<b>—</b>	
130	acuta . . . . .	1.964	1.879	3.843	7	9	13	18	9	19	8	83	—	
131	cronica . . . . .	3.495	4.010	7.505	75	16	27	77	62	215	48	520	—	
132	non specificata . . . . .	2.797	3.008	5.805	62	31	13	118	37	138	30	429	—	
133	Altre malattie dei reni, dei bacinetti e degli ureteri (non comprese le malattie dei reni, da gravidanza) . . . . .	558	488	1.046	15	7	—	8	8	40	7	85	—	
	a) pielite . . . . .	353	286	639	5	3	—	3	1	24	4	40	—	
	b) altre . . . . .	205	202	407	10	4	—	5	7	16	3	45	—	

(\*) Cfr. la corrispondente nota a pag.210.

(a) Cfr. la nota (a) a pag. 210.

cause (\*). — Italia, Regioni e Provincie.  
1941

LIGURIA					LOMBARDIA										VENEZIA TRIDENTINA				NUMERI DELL'ELENCO NOSOLOGICO (Nom. dett.)		
Genova	Imperia	La Spezia	Savona	TOTALE		Bergamo	Brescia	Como	Cremona	Mantova	Milano	Pavia	Sondrio	Varese	TOTALE		Bolzano	Trento		TOTALE	
				MF	F										MF	F				MF	F
15	16	17	18	19	20	21	22	23	24	25	26	27	28	29	30	31	32	33	34	35	36
12	5	6	7	30	8	8	22	14	10	2	56	12	4	11	139	42	6	5	11	5	99
10	1	—	5	16	11	6	5	2	6	3	14	4	3	2	46	28	6	3	9	5	100
1	—	—	—	1	1	3	1	1	—	1	9	1	—	2	18	7	4	2	6	1	101
19	1	3	1	24	12	4	6	4	2	5	30	2	—	4	57	34	—	3	3	3	102
—	—	1	—	1	—	—	—	2	2	1	1	1	—	3	10	2	—	1	1	—	103
<b>1.625</b>	<b>350</b>	<b>357</b>	<b>394</b>	<b>2.726</b>	<b>1.242</b>	<b>1.919</b>	<b>1.916</b>	<b>1.201</b>	<b>860</b>	<b>698</b>	<b>4.601</b>	<b>1.064</b>	<b>334</b>	<b>875</b>	<b>13.468</b>	<b>6.363</b>	<b>531</b>	<b>711</b>	<b>1.242</b>	<b>581</b>	
—	—	—	—	—	—	2	1	1	—	—	2	—	1	—	7	1	1	—	1	—	104
4	2	2	2	10	3	3	4	2	1	3	18	4	1	1	37	18	2	1	3	1	105
146	83	38	67	334	166	280	268	209	133	138	659	209	60	131	2.087	1.100	46	113	159	70	106
28	21	11	15	75	35	74	69	46	22	34	126	24	7	22	424	191	17	16	33	14	a
61	25	17	19	122	55	56	70	72	42	50	210	97	23	51	671	357	11	58	69	30	b
57	37	10	33	137	76	160	129	91	69	54	323	88	30	58	992	552	18	39	57	26	c
<b>1.247</b>	<b>220</b>	<b>266</b>	<b>272</b>	<b>2.005</b>	<b>956</b>	<b>1.459</b>	<b>1.494</b>	<b>843</b>	<b>661</b>	<b>474</b>	<b>3.398</b>	<b>739</b>	<b>256</b>	<b>625</b>	<b>9.949</b>	<b>4.736</b>	<b>425</b>	<b>507</b>	<b>932</b>	<b>459</b>	107 a 109
1.018	177	213	207	1.615	804	1.184	1.174	689	552	405	2.782	581	188	486	8.041	3.897	214	398	612	297	107
229	43	53	65	390	152	275	320	154	109	69	616	158	68	139	1.908	839	211	105	320	162	108
64	14	16	16	110	33	57	60	41	16	17	152	33	8	34	418	166	17	25	42	14	110
29	6	10	5	50	18	33	15	16	7	8	61	5	—	13	158	82	17	16	33	11	111
67	17	12	18	114	38	45	32	47	17	44	145	38	3	38	409	179	14	25	39	17	112
1	3	1	8	13	7	10	7	13	8	2	27	12	1	6	86	32	3	5	8	3	113
67	5	12	6	90	21	30	35	29	17	12	139	24	4	27	317	49	6	15	25	6	114
9	4	—	3	16	7	3	3	1	1	—	14	1	1	1	25	2	2	6	8	3	a
58	1	12	3	74	14	27	32	28	16	12	125	23	3	26	292	47	4	13	17	3	b
<b>931</b>	<b>250</b>	<b>175</b>	<b>241</b>	<b>1.597</b>	<b>653</b>	<b>1.678</b>	<b>1.686</b>	<b>688</b>	<b>544</b>	<b>378</b>	<b>2.897</b>	<b>595</b>	<b>249</b>	<b>437</b>	<b>9.152</b>	<b>3.899</b>	<b>325</b>	<b>433</b>	<b>758</b>	<b>344</b>	
14	7	6	5	32	16	17	19	7	4	10	46	10	8	7	128	60	2	9	11	2	115
3	—	—	—	3	—	1	—	3	1	1	2	1	—	2	11	3	—	—	—	—	116
107	13	16	25	161	37	41	61	26	22	18	196	45	7	31	447	75	27	34	61	14	117
70	10	10	19	109	25	32	42	24	13	11	137	33	7	22	321	58	16	25	41	13	a
37	3	6	6	52	12	9	19	2	9	7	59	12	—	9	126	17	11	9	20	1	b
21	7	4	7	39	19	17	35	27	9	7	36	18	1	8	158	76	7	6	13	6	118
130	67	47	61	305	121	1.194	1.161	332	307	166	1.406	201	160	158	5.085	2.252	133	182	315	139	119
105	48	15	27	195	99	106	115	66	31	33	159	68	20	33	631	291	26	36	62	34	120
97	48	12	24	181	93	103	111	60	29	32	151	63	20	31	600	276	23	36	59	32	a
8	—	3	3	14	6	3	4	6	2	1	8	5	—	2	31	15	3	—	3	2	b
63	16	14	17	110	31	41	43	36	29	23	235	42	10	47	506	217	25	30	55	22	121
141	31	23	35	230	99	68	51	57	42	37	265	66	18	33	637	317	30	38	68	33	122
58	10	11	13	92	49	29	10	25	20	17	97	27	9	14	248	120	13	16	29	13	a
83	21	12	22	138	50	39	41	32	22	20	168	39	9	19	389	197	17	22	39	20	b
11	6	2	3	22	13	10	5	5	4	4	19	4	1	2	54	26	2	4	6	5	123
148	29	17	27	221	65	78	80	54	45	35	253	53	13	62	673	177	32	36	68	30	124
5	—	—	3	8	2	3	3	2	3	2	9	2	1	9	34	4	—	1	1	—	a
143	29	17	24	213	65	75	77	52	42	33	244	51	12	53	639	173	32	35	67	30	b
41	11	8	9	69	28	28	33	16	13	12	50	18	3	11	184	59	6	10	16	6	125
23	4	4	9	40	31	9	12	12	4	5	40	8	2	15	107	80	10	14	24	22	126
40	4	1	4	49	30	15	18	12	5	8	48	17	1	9	133	83	4	13	17	11	127
—	—	1	—	1	1	—	1	2	—	—	5	1	—	—	9	4	2	2	4	1	128
84	7	17	12	120	63	53	52	33	28	19	137	43	5	19	389	179	19	19	38	19	129
<b>473</b>	<b>76</b>	<b>80</b>	<b>93</b>	<b>722</b>	<b>274</b>	<b>228</b>	<b>315</b>	<b>222</b>	<b>175</b>	<b>133</b>	<b>891</b>	<b>258</b>	<b>42</b>	<b>168</b>	<b>2.432</b>	<b>1.040</b>	<b>91</b>	<b>176</b>	<b>267</b>	<b>109</b>	
<b>307</b>	<b>42</b>	<b>52</b>	<b>60</b>	<b>461</b>	<b>230</b>	<b>141</b>	<b>247</b>	<b>151</b>	<b>130</b>	<b>86</b>	<b>677</b>	<b>177</b>	<b>27</b>	<b>115</b>	<b>1.751</b>	<b>892</b>	<b>68</b>	<b>125</b>	<b>193</b>	<b>97</b>	130 a 132
20	4	8	2	34	15	26	38	23	8	13	69	13	7	12	209	97	7	21	28	11	130
207	22	27	33	289	149	64	139	72	84	42	459	79	10	65	1.014	542	37	70	107	58	131
80	16	17	25	138	66	51	70	56	38	31	149	85	10	38	528	253	24	34	58	28	132
30	3	3	5	41	17	15	17	11	10	4	41	10	1	9	118	55	5	6	11	4	133
21	—	1	4	26	10	8	11	7	10	1	31	6	1	6	80	38	4	3	7	3	a
9	3	2	1	15	7	7	6	4	—	3	10	4	—	4	38	17	1	3	4	1	b

Segue Tav. 82. — Morti per  
Segue Anno

NUMERI DELL'ELENCO NOSOLOGICO (Nom. dett.)	CAUSE DI MORTE (a)	ITALIA			PIEMONTE							TOTALE	
		M	F	TOTALE	Alessandria	Aosta	Asti	Cuneo	Novara	Torino	Vercelli	MF	F
												13	14
1	2	3	4	5	6	7	8	9	10	11	12	13	14
134	Calcolosi delle vie urinarie . . . . .	290	149	439	6	1	5	7	6	13	5	43	14
	a) calcolosi dei reni e delle vie urinarie superiori . . . . .	174	139	313	4	1	3	6	4	10	2	30	13
	b) calcolosi della vescica . . . . .	116	9	125	2	—	2	1	2	3	3	13	1
	c) calcolosi senza altre indicazioni . . . . .	—	1	1	—	—	—	—	—	—	—	—	—
135	Malattie della vescica, esclusi i tumori . . . . .	868	259	1.127	14	—	4	19	11	19	9	76	19
	a) cistite . . . . .	691	237	928	12	—	4	18	7	14	4	59	16
	b) altre . . . . .	177	22	199	2	—	—	1	4	5	5	17	3
136	Malattie dell'uretra, ascesso urinoso, ecc. . . . .	185	5	190	1	2	1	—	—	5	—	9	—
	a) stenosi uretrale . . . . .	79	—	79	—	—	1	—	—	2	—	3	—
	b) altre . . . . .	106	5	111	1	2	—	—	—	3	—	6	—
137	Malattie della prostata . . . . .	2.610	—	2.610	32	23	21	51	31	139	37	334	—
138	Malattie degli organi genitali dell'uomo, non indicate come veneree . . . . .	27	—	27	—	—	—	1	—	4	—	5	—
139	Malattie degli organi genitali della donna, non designate come veneree . . . . .	—	339	339	2	4	—	3	2	18	4	33	33
	a) ovaie, trombe e parametri . . . . .	—	172	172	—	2	—	1	—	12	2	17	17
	b) utero . . . . .	—	126	126	2	2	—	2	2	5	2	15	15
	c) mammelle . . . . .	—	19	19	—	—	—	—	—	—	—	—	—
	d) altre . . . . .	—	22	22	—	—	—	—	—	1	—	1	1
	<b>XI. - Malattie della gravidanza, parto e puerperio . . . . .</b>	—	<b>1.824</b>	<b>1.824</b>	<b>8</b>	<b>16</b>	<b>2</b>	<b>18</b>	<b>14</b>	<b>36</b>	<b>11</b>	<b>105</b>	<b>105</b>
140	Aborto con condizioni settiche . . . . .	—	118	118	1	4	—	—	—	2	3	10	10
141	Aborto, senza indicazione di condizioni settiche, ma comprese le emorragie . . . . .	—	48	48	—	1	—	—	1	1	—	3	3
142	Gestazione ectopica . . . . .	—	92	92	—	—	—	—	—	1	—	3	3
143	Altri accidenti della gravid. (non compr. le emorragie) . . . . .	—	5	5	—	—	—	—	—	—	—	—	—
144	Emorragia puerperale . . . . .	—	459	459	2	2	1	10	5	9	—	25	29
	a) da placenta previa . . . . .	—	164	164	1	2	—	5	—	3	—	11	11
	b) altre emorragie . . . . .	—	295	295	1	—	1	5	5	6	—	18	18
145	Setticemia e infezioni puerperali (non specificate come conseguenza d'aborto) . . . . .	—	362	362	2	2	1	2	1	9	3	20	20
	a) setticemia e piemia puerperali . . . . .	—	362	362	2	2	1	2	1	9	3	20	20
	b) tetano puerperale . . . . .	—	—	—	—	—	—	—	—	—	—	—	—
146	Albuminuria e eclampsia puerperale . . . . .	—	392	392	1	5	—	1	4	7	—	18	18
147	Altre forme di tossiemia della gravidanza . . . . .	—	23	23	—	—	—	—	—	2	—	2	2
148	Phlegmasia alba dolens, embolia o morte improvvisa puerperale (non specificata come settica) . . . . .	—	96	96	—	1	—	3	—	2	1	7	7
	a) phlegmasia alba dolens e trombosi . . . . .	—	13	13	—	—	—	1	—	1	—	2	2
	b) embolia o morte improvvisa . . . . .	—	83	83	—	1	—	2	—	1	1	5	5
149	Altri accidenti del parto . . . . .	—	216	216	2	1	—	2	3	3	1	12	12
150	Altre malattie non definite o condizioni non specificate del puerperio . . . . .	—	13	13	—	—	—	—	—	—	1	1	1
	<b>XII. - Malattie della pelle e del tessuto cellulare . . . . .</b>	<b>1.321</b>	<b>1.005</b>	<b>2.326</b>	<b>13</b>	<b>9</b>	<b>5</b>	<b>16</b>	<b>12</b>	<b>33</b>	<b>7</b>	<b>95</b>	<b>3</b>
151	Foruncoli . . . . .	226	130	356	4	1	1	3	—	6	—	15	1
152	Flemmone, ascesso caldo . . . . .	869	644	1.513	6	3	4	13	12	19	5	62	2
153	Altre malattie della pelle, dei suoi annessi e del tessuto cellulare . . . . .	226	231	457	3	5	—	—	—	8	2	18	1
	<b>XIII. - Malattie delle ossa e degli organi della locomozione . . . . .</b>	<b>580</b>	<b>385</b>	<b>965</b>	<b>6</b>	<b>2</b>	<b>3</b>	<b>11</b>	<b>6</b>	<b>16</b>	—	<b>44</b>	<b>1</b>
154	Osteomielite infettiva acuta . . . . .	384	230	614	2	1	3	9	2	12	—	29	—
155	Altre malattie delle ossa eccettuata la tubercolosi . . . . .	94	70	164	2	—	—	1	2	3	—	8	—
156	Malattie delle articol. e degli altri organi della locomoz. . . . .	102	85	187	2	1	—	1	2	1	—	7	—
	a) articolazioni, eccettuata la tubercolosi e il reumatismo . . . . .	91	79	170	2	1	—	—	2	1	—	6	—
	b) altri organi della locomozione . . . . .	11	6	17	—	—	—	1	—	—	—	1	—
	<b>XIV. - Vizi di conformazione congeniti . . . . .</b>	<b>2.039</b>	<b>1.776</b>	<b>3.815</b>	<b>22</b>	<b>9</b>	<b>9</b>	<b>39</b>	<b>21</b>	<b>73</b>	<b>15</b>	<b>188</b>	<b>9</b>
157	Vizi di conformaz. congeniti (non compr. i nati-morti) . . . . .	2.039	1.776	3.815	22	9	9	39	21	73	15	188	9
	a) idrocefalia . . . . .	216	159	375	2	—	—	2	1	4	—	9	—
	b) spina bifida e meningocele . . . . .	305	398	703	5	2	—	8	4	4	1	24	1
	c) malformazioni congenite del cuore . . . . .	890	682	1.572	6	3	6	15	12	40	7	89	4
	d) mostrosità . . . . .	90	94	184	1	—	—	3	1	3	3	11	—
	e) altri . . . . .	538	443	981	8	4	3	11	3	22	4	55	2
	<b>XV. - Malattie dell'infanzia . . . . .</b>	<b>15.856</b>	<b>12.593</b>	<b>28.449</b>	<b>142</b>	<b>77</b>	<b>79</b>	<b>307</b>	<b>153</b>	<b>402</b>	<b>98</b>	<b>1.258</b>	<b>53</b>
158	Debolezza congenita . . . . .	5.319	4.520	9.839	21	15	18	89	29	41	23	236	10
159	Nascita prematura (non compresi i nati-morti) . . . . .	6.624	5.306	11.930	81	38	35	140	79	270	50	693	31
160	Conseguenze del parto (non compresi i nati-morti) . . . . .	814	517	1.331	14	9	4	17	12	24	7	87	4
	a) con indicazione di operazione cesarea . . . . .	4	1	5	1	—	—	—	—	—	—	1	—
	b) senza indicazione di operazione cesarea . . . . .	810	516	1.326	13	9	4	17	12	24	7	86	4

(\*) Cfr. la corrispondente nota a pag. 210.

(a) Cfr. la nota (a) a pag. 210.

cause (\*). — Italia, Regioni e Provincie.  
1941

LIGURIA					LOMBARDIA										VENEZIA TRIDENTINA				NUMERI DELL'ELENCO NOSOLOGICO (Nom. dett.)		
Genova	Imperia	La Spezia	Savona	TOTALE		Bergamo	Brescia	Como	Crenona	Mantova	Milano	Pavia	Sondrio	Varese	TOTALE		Bolzano	Trento		TOTALE	
				MF	F										MF	F				MF	F
15	16	17	18	19	20	21	22	23	24	25	26	27	28	29	30	31	32	33	34	35	36
9	—	3	1	13	5	10	5	5	1	2	22	5	1	3	54	20	1	1	2	1	134
6	—	1	1	8	5	9	5	4	1	1	16	3	1	3	43	18	1	1	2	1	a
3	—	2	—	5	—	1	—	1	—	—	6	2	—	—	11	2	—	—	—	—	b
27	10	3	7	47	9	14	15	13	11	6	35	16	2	9	121	30	4	13	17	4	135
23	10	2	7	42	9	10	14	10	8	4	28	13	1	8	96	28	2	12	14	4	a
4	—	1	—	5	—	4	1	3	3	2	7	3	1	1	25	2	2	1	3	—	b
6	1	1	2	10	1	1	4	2	—	—	11	1	—	—	19	1	—	—	—	—	136
2	—	—	—	2	—	1	4	1	—	—	4	—	—	—	10	—	—	—	—	—	a
4	1	1	2	8	1	1	4	1	—	—	7	1	—	—	9	1	—	—	—	—	b
86	19	18	15	138	—	41	18	38	22	32	89	47	10	29	326	—	13	28	41	—	137
—	—	—	—	—	—	—	—	—	—	1	—	—	—	—	1	—	—	—	—	—	138
8	1	—	3	12	12	6	5	2	1	2	16	2	1	3	42	42	—	3	3	3	139
3	—	—	1	4	4	4	6	1	1	1	11	1	—	3	28	28	—	2	2	2	a
3	1	—	2	6	6	2	3	1	—	—	3	1	1	—	12	12	—	1	1	1	b
2	—	—	—	2	2	—	—	—	—	—	2	—	—	—	2	2	—	—	—	—	c
25	11	7	8	51	51	34	29	7	12	15	77	14	3	10	201	201	19	8	27	27	140
1	—	2	2	5	5	1	6	1	1	2	10	2	—	1	24	24	1	—	1	1	141
—	—	1	—	1	1	—	1	—	—	—	2	—	—	—	3	3	1	—	1	1	142
2	1	—	1	4	4	1	2	—	1	—	12	2	—	2	20	20	3	—	3	3	143
—	1	—	—	1	1	—	—	—	—	—	—	—	—	—	—	—	—	—	—	—	144
5	1	—	1	7	7	7	7	4	3	4	13	1	—	1	40	40	7	5	12	12	a
2	—	—	—	3	3	3	3	3	2	—	6	—	—	—	17	17	4	2	6	6	b
3	1	—	—	4	4	4	4	4	1	4	7	1	—	1	23	23	3	3	6	6	145
8	—	1	—	9	9	11	6	2	1	2	17	4	1	1	45	45	1	1	2	2	a
8	—	1	—	9	9	11	6	2	1	2	17	4	1	1	45	45	1	1	2	2	b
5	2	1	2	10	10	13	3	—	4	5	13	3	—	3	44	44	5	1	6	6	146
—	—	—	—	—	—	—	—	—	—	—	—	—	—	—	—	—	—	—	—	—	147
1	1	—	2	4	4	1	1	—	2	2	7	—	—	—	13	13	1	1	2	2	148
1	1	—	—	4	4	—	—	—	—	—	4	—	—	—	4	4	1	—	1	1	a
3	5	2	—	10	10	—	3	—	2	2	3	2	2	2	9	9	—	1	1	1	b
—	—	—	—	—	—	—	—	—	—	—	—	—	—	—	—	—	—	—	—	—	150
44	3	17	13	77	24	40	37	19	19	16	85	22	5	18	261	104	9	9	18	8	151
6	—	3	5	14	4	5	4	3	3	4	11	3	—	6	39	14	1	1	2	1	152
30	3	12	6	51	16	28	21	15	14	8	51	13	4	11	165	62	5	5	10	4	153
8	—	2	2	12	4	7	12	1	2	4	23	6	1	1	57	28	3	3	6	3	154
25	1	—	5	31	14	29	27	14	8	8	52	4	7	8	157	62	11	10	21	11	155
17	—	—	3	20	9	17	19	4	5	5	30	1	4	4	89	28	9	5	14	7	156
3	1	—	1	5	1	5	4	5	2	1	7	1	1	1	27	16	1	3	4	3	a
5	—	—	1	6	4	7	4	5	1	2	15	2	2	3	41	18	1	2	3	1	b
5	—	—	—	5	4	6	4	5	1	2	12	2	2	3	37	17	—	2	2	1	a
54	13	19	10	96	48	80	91	45	23	35	159	23	8	23	487	235	24	39	63	28	b
54	13	19	10	96	48	80	91	45	23	35	159	23	8	23	487	235	24	39	63	28	157
6	—	1	—	7	2	7	9	3	1	1	14	2	—	1	38	20	3	2	5	2	a
3	—	4	1	8	4	4	15	3	2	4	23	2	2	4	59	40	1	13	14	10	b
37	9	9	8	63	33	41	37	29	7	16	82	8	3	12	235	101	11	14	25	9	c
1	—	1	1	3	2	5	5	3	—	2	8	3	1	—	27	16	1	3	4	3	d
7	4	4	—	15	7	23	25	7	13	12	32	8	2	6	128	58	8	7	15	4	e
258	56	91	77	482	211	601	597	305	223	210	1.233	155	82	165	3.571	1.505	232	251	483	223	158
17	12	22	13	64	23	164	127	75	61	49	209	35	13	38	771	344	47	77	124	52	159
176	30	47	41	294	137	273	308	157	107	122	728	92	35	90	1.912	813	102	99	201	98	160
21	2	6	8	37	13	45	35	20	11	11	82	7	17	9	237	94	25	24	49	22	a
21	2	6	8	37	13	45	35	20	11	11	82	7	17	9	237	94	25	24	49	22	b

Segue Tav. — 82. Morti per  
Segue Ann

NUMERI DELL'ELENCO NOSOLOGICO (Nom. dett.)	CAUSE DI MORTE (a)	ITALIA			PIEMONTE							TOTALE	
		M	F	TOTALE	Alessandria	Aosta	Asti	Cuneo	Novara	Torino	Vercelli	MF	F
		3	4	5	6	7	8	9	10	11	12	13	14
161	Altre malattie speciali dell'infanzia . . . . .	3.099	2.250	5.349	26	15	22	61	33	67	18	242	9
	a) atelectasia . . . . .	106	62	168	1	—	1	—	—	3	1	6	—
	b) ittero dei neonati . . . . .	429	245	674	4	2	3	10	5	12	1	37	—
	c) sclerema e altre . . . . .	2.564	1.943	4.507	21	13	18	51	28	52	16	199	8
	<b>XVI. - Senilità . . . . .</b>	<b>21.123</b>	<b>26.774</b>	<b>47.897</b>	<b>669</b>	<b>375</b>	<b>303</b>	<b>465</b>	<b>402</b>	<b>856</b>	<b>383</b>	<b>3.453</b>	<b>1.910</b>
162	Senilità . . . . .	21.123	26.774	47.897	669	375	303	465	402	856	383	3.453	1.910
	a) con demenza senile . . . . .	522	576	1.098	22	2	3	11	26	86	13	163	8
	b) senza demenza senile . . . . .	20.601	26.198	46.799	647	373	300	454	376	770	370	3.290	1.83
	<b>XVII. - Morti violente e accidentali . . . . .</b>	<b>14.101</b>	<b>4.469</b>	<b>18.570</b>	<b>186</b>	<b>163</b>	<b>94</b>	<b>287</b>	<b>217</b>	<b>631</b>	<b>166</b>	<b>1.744</b>	<b>36</b>
163 a 171	<b>Suicidi :</b>	<b>1.719</b>	<b>645</b>	<b>2.364</b>	<b>33</b>	<b>17</b>	<b>21</b>	<b>55</b>	<b>31</b>	<b>112</b>	<b>33</b>	<b>302</b>	<b>6</b>
163	per ingestione di veleni solidi o liquidi o per assorbimento di sostanze corrosive . . . . .	73	106	179	4	—	—	—	1	3	2	10	—
164	da gas tossici . . . . .	32	23	55	1	—	—	1	—	10	2	14	—
165	per impiccamento o strangolamento . . . . .	576	157	733	12	8	8	24	9	30	7	98	1
166	per annegamento . . . . .	242	177	419	5	6	6	13	10	17	7	64	2
167	con arma da fuoco . . . . .	410	20	430	7	1	3	7	4	23	5	50	—
168	con arma da punta e da taglio . . . . .	82	14	96	1	2	1	1	—	8	3	16	—
169	per precipitazione da un luogo elevato . . . . .	171	113	284	—	—	1	3	1	16	5	26	—
170	per schiacciamento . . . . .	87	25	112	2	—	1	4	5	5	2	19	—
171	con altri mezzi . . . . .	46	10	56	1	—	1	2	1	—	—	5	—
172 a 175	<b>Omicidi (1) :</b>	<b>312</b>	<b>150</b>	<b>462</b>	<b>3</b>	<b>4</b>	<b>4</b>	<b>3</b>	<b>4</b>	<b>10</b>	<b>2</b>	<b>-30</b>	—
172	Infanticidio (fanciulli al disotto d'un anno) . . . . .	17	15	32	—	—	—	—	—	—	—	—	—
	a) subito dopo la nascita . . . . .	13	8	21	—	—	—	—	—	—	—	—	—
	b) altri, prima d'un anno . . . . .	4	7	11	—	—	—	—	—	—	—	—	—
173	Omicidi con arma da fuoco (persona di un anno e più) . . . . .	162	65	227	2	2	—	1	3	5	—	13	—
174	Omicidi con arma da taglio e da punta (persone di un anno e più) . . . . .	72	31	103	—	1	1	1	1	2	1	7	—
175	Omicidi con altri mezzi su persone di un anno e più . . . . .	61	39	100	1	1	3	1	—	3	1	10	—
176 a 194	<b>Morti accidentali :</b>	<b>10.146</b>	<b>3.036</b>	<b>13.182</b>	<b>141</b>	<b>129</b>	<b>68</b>	<b>215</b>	<b>159</b>	<b>478</b>	<b>122</b>	<b>1.312</b>	<b>26</b>
176	Morsi o punture d'animali velenosi . . . . .	5	4	9	—	—	—	—	—	—	—	—	—
177	Avvelenamenti da alimenti guasti . . . . .	24	24	48	—	—	—	—	2	3	—	5	—
178	Assorbimento di gas tossici . . . . .	161	96	257	5	3	2	1	2	27	1	41	1
179	Altri avvelenamenti accidentali acuti, eccettuati quelli da gas . . . . .	90	43	133	—	1	1	2	—	10	1	15	—
180	Per incendio . . . . .	46	21	67	—	—	—	—	—	5	1	6	—
181	Per ustioni accidentali (diverse da quelle per incendio) . . . . .	911	887	1.798	6	3	6	30	16	32	11	104	5
182	Per soffocazione meccanica accidentale . . . . .	51	36	87	1	—	1	1	1	1	1	6	—
183	Per annegamento accidentale . . . . .	1.450	321	1.771	27	18	14	43	26	67	14	209	3
184	Per trauma accidentale da arma da fuoco (escluse le ferite di guerra) . . . . .	243	31	274	1	3	—	3	2	9	—	18	—
185	Per trauma accidentale da arma da punta o da taglio (escluse le ferite di guerra) . . . . .	20	5	25	—	—	1	—	1	1	—	3	—
186	Per lesioni accidentali da caduta, schiacciamento, frana . . . . .	4.935	1.210	6.145	82	59	34	86	72	267	67	667	12
188	Per violenze di animali . . . . .	130	14	144	2	2	1	4	1	6	—	16	—
189	Per fame o sete . . . . .	1	—	1	—	—	—	—	1	—	—	1	—
190	Per freddo eccessivo . . . . .	393	30	423	6	4	4	3	5	8	6	36	—
191	Per caldo eccessivo . . . . .	63	27	90	1	—	—	1	1	—	—	3	—
192	Per fulmine . . . . .	95	25	120	1	3	—	6	1	2	—	13	—
193	Per accidenti dovuti a corrente elettrica . . . . .	214	18	232	—	1	1	3	2	17	3	27	—
194	Per altri accidenti . . . . .	1.314	244	1.558	9	32	3	32	26	23	17	142	1
	a) corpi estranei . . . . .	14	9	23	—	—	—	—	—	—	—	—	—
	b) altri . . . . .	1.300	235	1.535	9	32	3	32	26	23	17	142	—
195	Morte violenta, di cui la natura (accidente, omicidio, suicidio) è sconosciuta . . . . .	769	312	1.081	9	13	1	11	17	23	7	81	—
196	Per ferite di guerra . . . . .	1.136	326	1.462	—	—	—	3	6	8	—	19	—
198	Per esecuzione giudiziaria . . . . .	19	—	19	—	—	—	—	—	—	—	—	—
	<b>XVIII. - Cause di morte non determinate . . . . .</b>	<b>5.359</b>	<b>4.005</b>	<b>9.364</b>	<b>80</b>	<b>94</b>	<b>50</b>	<b>133</b>	<b>83</b>	<b>398</b>	<b>91</b>	<b>939</b>	<b>31</b>
199	Morte improvvisa . . . . .	2.596	1.696	4.292	45	58	21	64	43	294	64	589	2
200	Cause non specificate o mal definite . . . . .	2.763	2.309	5.072	45	36	29	69	40	104	27	350	16
	<b>COMPLESSO . . . . .</b>	<b>320.569</b>	<b>301.166</b>	<b>621.735</b>	<b>6.814</b>	<b>3.674</b>	<b>3.509</b>	<b>8.749</b>	<b>5.583</b>	<b>17663</b>	<b>5.112</b>	<b>51.104</b>	<b>24.71</b>

(\*) Cfr. la corrispondente nota a pag. 210.

(a) Cfr. la nota (a) pag. 210.

(1) Cfr. la nota (1) a pag. 190.

cause (\*). — Italia, Regioni e Provincie.  
1941

LIGURIA						LOMBARDIA										VENEZIA TRIDENTINA					NUMERI DELL'ELENCO NOSOLOGICO (Nom. dett.)
Genova	Imperia	La Spezia	Savona	TOTALE		Bergamo	Brescia	Como	Cremona	Mantova	Milano	Pavia	Sondrio	Varese	TOTALE		Bolzano	Trento	TOTALE		
				MF	F										MF	F			MF	F	
15	16	17	18	19	20	21	22	23	24	25	26	27	28	29	30	31	32	33	34	35	
44	12	16	15	87	38	119	127	53	44	28	214	21	17	28	651	254	58	51	109	51	161
2	1	—	2	5	5	7	6	5	4	2	20	—	—	—	44	15	1	1	2	—	a
5	1	1	3	10	4	13	17	7	5	2	24	2	1	3	74	29	4	7	11	3	b
37	10	15	10	72	29	99	104	41	35	24	170	19	16	25	533	210	53	43	96	48	c
<b>384</b>	<b>182</b>	<b>146</b>	<b>114</b>	<b>826</b>	<b>470</b>	<b>331</b>	<b>358</b>	<b>304</b>	<b>468</b>	<b>284</b>	<b>1.036</b>	<b>348</b>	<b>161</b>	<b>256</b>	<b>3.546</b>	<b>2.018</b>	<b>173</b>	<b>385</b>	<b>558</b>	<b>309</b>	
384	182	146	114	826	470	331	358	304	468	284	1.036	348	161	256	3.546	2.018	173	385	558	309	162
59	4	2	2	67	38	9	11	11	12	10	98	6	2	10	169	95	1	5	6	3	a
325	178	144	112	759	432	322	347	293	456	274	938	342	159	246	3.377	1.923	172	380	552	306	b
<b>509</b>	<b>87</b>	<b>103</b>	<b>119</b>	<b>818</b>	<b>211</b>	<b>236</b>	<b>339</b>	<b>231</b>	<b>140</b>	<b>155</b>	<b>951</b>	<b>181</b>	<b>97</b>	<b>169</b>	<b>2.499</b>	<b>513</b>	<b>138</b>	<b>171</b>	<b>309</b>	<b>64</b>	
<b>66</b>	<b>20</b>	<b>21</b>	<b>20</b>	<b>127</b>	<b>22</b>	<b>8</b>	<b>38</b>	<b>30</b>	<b>15</b>	<b>37</b>	<b>129</b>	<b>35</b>	<b>4</b>	<b>20</b>	<b>316</b>	<b>82</b>	<b>12</b>	<b>17</b>	<b>29</b>	<b>8</b>	163 a 171
3	—	—	2	5	3	—	2	—	1	2	20	2	—	1	28	17	1	—	1	—	163
1	—	1	—	2	1	—	2	1	—	—	9	—	—	—	12	6	—	—	—	—	164
19	6	6	5	40	8	3	10	15	4	17	22	4	3	10	88	13	6	7	13	5	165
—	3	—	—	3	1	2	5	5	5	11	13	11	1	3	56	21	—	1	1	—	166
21	6	8	4	39	—	—	6	4	3	2	27	3	—	1	46	1	3	4	7	—	167
3	—	—	—	3	—	—	3	—	1	—	9	—	—	—	19	4	—	3	3	1	168
15	2	6	1	24	7	2	4	3	1	3	20	2	—	—	35	15	2	2	4	2	169
2	3	—	4	9	2	1	5	1	—	1	5	7	—	5	25	5	—	—	—	—	170
2	—	—	—	2	—	—	1	1	—	1	4	—	—	—	7	—	—	—	—	—	171
4	3	—	2	9	4	1	2	1	2	2	16	4	—	3	31	11	3	3	6	1	172 a 175
—	—	—	—	—	—	—	—	—	—	—	6	—	—	2	8	1	—	—	—	—	172
—	—	—	—	—	—	—	—	—	—	—	5	—	—	2	7	1	—	—	—	—	a
—	—	—	—	—	—	—	—	—	—	—	1	—	—	—	1	—	—	—	—	—	b
2	1	—	1	4	3	—	1	1	2	—	7	2	—	1	14	8	1	2	3	—	173
1	1	—	1	3	1	1	—	—	—	—	—	1	—	—	2	—	1	—	1	1	174
1	1	—	—	2	2	—	1	—	—	2	3	—	—	—	7	2	1	1	2	—	175
<b>256</b>	<b>56</b>	<b>70</b>	<b>84</b>	<b>468</b>	<b>95</b>	<b>205</b>	<b>277</b>	<b>183</b>	<b>112</b>	<b>103</b>	<b>741</b>	<b>126</b>	<b>92</b>	<b>132</b>	<b>1.977</b>	<b>394</b>	<b>112</b>	<b>142</b>	<b>254</b>	<b>51</b>	176 a 194
1	—	1	—	2	2	—	—	—	—	—	2	—	1	—	3	—	—	—	—	1	176
5	—	—	—	5	3	—	6	1	—	2	42	2	3	3	55	31	1	2	3	1	177
11	—	—	3	14	5	—	—	—	3	4	6	1	—	1	15	6	—	2	2	1	178
4	1	1	2	8	1	—	3	1	—	—	1	—	—	—	5	1	—	—	—	—	179
21	1	18	8	48	16	33	58	13	12	12	72	11	7	14	232	90	4	16	20	9	180
—	1	—	1	2	2	3	3	1	1	—	3	2	1	—	14	8	2	1	3	1	181
13	6	12	3	34	5	35	41	14	31	26	108	32	7	16	310	52	15	15	30	9	182
3	—	1	3	7	1	10	9	2	—	1	5	2	2	2	33	5	2	4	6	1	183
1	—	—	—	1	—	—	—	—	—	—	1	—	—	—	1	—	—	2	2	—	184
154	34	24	45	257	52	83	107	121	49	44	425	51	51	70	1.005	162	74	76	150	24	185
1	1	1	1	4	—	1	2	—	5	—	5	1	—	1	15	2	—	1	1	—	186
—	—	—	—	—	—	—	—	—	—	—	—	—	—	—	—	—	—	—	—	—	187
7	1	—	5	13	—	6	5	2	2	—	17	2	3	6	43	5	1	—	1	—	188
—	—	1	—	1	—	—	1	—	—	2	—	1	—	—	4	—	1	—	1	—	189
1	—	—	1	2	—	2	1	1	—	—	1	1	2	1	9	2	1	—	1	—	190
4	2	—	1	7	1	2	—	1	—	2	15	—	—	4	24	2	2	3	5	—	191
32	9	11	11	63	7	29	41	26	9	10	40	19	15	14	203	28	9	15	28	4	192
1	—	—	—	1	1	1	2	1	—	—	—	—	—	—	4	1	—	—	—	—	193
31	9	11	11	62	6	28	39	25	9	10	40	19	15	14	198	27	9	18	28	4	194
27	5	6	10	48	14	15	17	15	11	12	49	12	1	10	142	26	11	9	20	4	a
154	3	6	3	166	76	7	5	2	—	1	10	4	—	4	33	—	—	—	—	—	b
—	—	—	—	—	—	—	—	—	—	—	—	—	—	—	—	—	—	—	—	—	195
<b>174</b>	<b>47</b>	<b>36</b>	<b>26</b>	<b>283</b>	<b>94</b>	<b>183</b>	<b>195</b>	<b>99</b>	<b>82</b>	<b>58</b>	<b>393</b>	<b>98</b>	<b>30</b>	<b>94</b>	<b>1.232</b>	<b>494</b>	<b>75</b>	<b>40</b>	<b>115</b>	<b>47</b>	196
75	16	17	11	123	38	98	103	42	41	20	279	44	16	46	689	259	28	27	55	17	197
95	31	19	15	160	56	85	92	57	41	38	114	54	14	48	543	235	47	13	60	30	198
<b>11.271</b>	<b>2.343</b>	<b>2.416</b>	<b>2.545</b>	<b>18.575</b>	<b>8.752</b>	<b>10.119</b>	<b>11.178</b>	<b>7.025</b>	<b>5.686</b>	<b>4.911</b>	<b>28.011</b>	<b>6.726</b>	<b>2.021</b>	<b>5.340</b>	<b>81.017</b>	<b>38.597</b>	<b>3.105</b>	<b>5.673</b>	<b>8.778</b>	<b>4.295</b>	

NUMERI DELL'ELENCO NOSOLOGICO (Nom. dett.)	CAUSE DI MORTE (a)	VENETO										Carnaro (Fiume)	Gorizia
		Belluno	Padova	Rovigo	Treviso	Udine	Venezia	Verona	Vicenza	TOTALE			
										MF	F		
1	2	3	4	5	6	7	8	9	10	11	12	13	14
	<b>I. - Malattie infettive e parassitarie . . . . .</b>	<b>346</b>	<b>1.176</b>	<b>455</b>	<b>903</b>	<b>1.098</b>	<b>1.121</b>	<b>1.022</b>	<b>906</b>	<b>7.027</b>	<b>3.405</b>	<b>275</b>	<b>3</b>
1 e 2	<i>Febbre tifoidea e paratifi . . . . .</i>	<b>6</b>	<b>53</b>	<b>41</b>	<b>72</b>	<b>75</b>	<b>105</b>	<b>142</b>	<b>40</b>	<b>534</b>	<b>340</b>	<b>5</b>	
1	Febbre tifoidea (tifo addominale) . . . . .	6	50	40	70	72	104	136	36	514	331	4	
2	Paratifo . . . . .	—	3	1	2	3	1	6	4	20	9	1	
3	Tifo petecchiale . . . . .	—	—	—	—	—	—	—	—	—	—	—	
5	Febbre ondulante . . . . .	1	3	—	—	—	1	3	—	8	2	1	
6	Vaiolo . . . . .	—	—	—	—	—	—	—	—	—	—	—	
	a) vaiolo . . . . .	—	—	—	—	—	—	—	—	—	—	—	
	b) vaioloide, alastrim . . . . .	—	—	—	—	—	—	—	—	—	—	—	
	c) non specificato . . . . .	—	—	—	—	—	—	—	—	—	—	—	
7	Morbillo . . . . .	5	9	10	16	22	27	17	30	136	65	25	
8	Scarlattina . . . . .	1	9	1	3	3	3	2	—	22	10	3	
9	Tosse convulsa . . . . .	16	82	7	49	27	79	42	69	371	205	16	
10	Difterite . . . . .	9	39	22	39	35	52	40	44	280	138	11	
11	Influenza . . . . .	23	131	47	80	117	83	142	63	686	360	4	
	a) con complicazioni respiratorie indicate . . . . .	13	89	34	60	82	66	91	54	489	248	2	
	b) senza complicazioni respiratorie indicate . . . . .	10	42	13	20	35	17	51	9	197	114	2	
13	Dissenteria . . . . .	1	1	1	1	—	—	5	1	10	6	—	
	a) amebica . . . . .	—	—	—	—	—	—	—	—	—	—	—	
	b) bacillare . . . . .	—	—	1	—	—	—	2	—	3	1	—	
	c) non specificata o dovuta ad altre cause . . . . .	1	1	—	1	—	—	3	1	7	5	—	
15	Risipola . . . . .	3	7	8	7	6	18	5	8	62	36	—	
16	Poliomielite anteriore acuta e polioncefalite acuta . . . . .	1	8	1	1	5	11	17	3	47	24	—	
17	Encefalite letargica o epidemica . . . . .	2	3	2	5	12	2	2	3	31	13	—	
18	Meningite cerebro-spinale epidemica . . . . .	—	11	3	6	8	15	5	9	57	30	2	
20	Pustola maligna o carbonchio (bacillus anthracis) . . . . .	—	—	—	1	3	—	—	—	4	1	—	
21	Rabbia . . . . .	—	—	—	—	—	—	—	—	—	—	—	
22	Tetano . . . . .	3	13	8	22	13	7	8	8	82	27	1	
23 a 32	<b>Tubercolosi :</b>	<b>238</b>	<b>719</b>	<b>269</b>	<b>523</b>	<b>679</b>	<b>571</b>	<b>507</b>	<b>549</b>	<b>4.055</b>	<b>1.843</b>	<b>184</b>	<b>3</b>
23	dell'apparato respiratorio (compresi i gangli tra- cheo-bronchiali) . . . . .	178	500	190	393	492	367	366	414	2.900	1.295	136	2
24	delle meningi e del sistema nervoso centrale . . . . .	21	109	33	69	91	97	67	63	550	264	23	
25	degli intestini e del peritoneo (compresi i gangli mesenterici e retroperitoneali) . . . . .	8	31	18	13	22	23	25	17	157	79	11	
26	della colonna vertebrale . . . . .	5	10	2	7	11	26	6	10	77	35	2	
27	delle ossa e delle articolazioni (colonna vertebrale eccettuata) . . . . .	11	10	4	9	21	18	12	16	101	50	5	
28	della pelle e del tessuto cellulare sottocutaneo . . . . .	2	—	1	1	2	1	—	—	7	4	—	
29	del sistema linfatico (eccettuati i gangli bronchiali, mesenterici e retroperitoneali) . . . . .	—	3	1	2	2	1	1	3	13	9	—	
30	dell'apparato genito-urinario . . . . .	3	9	1	12	8	13	4	7	57	26	1	
31	Altre localizzazioni della tubercolosi . . . . .	—	—	—	—	—	—	—	—	—	—	—	
32	Tubercolosi disseminate . . . . .	10	47	19	17	30	25	26	19	193	81	6	
	a) acuta . . . . .	4	11	4	8	13	11	8	9	68	28	1	
	b) cronica . . . . .	—	1	3	1	3	4	2	2	16	7	1	
	c) non specificata . . . . .	6	35	12	8	14	10	16	8	109	46	4	
33	Lebbra . . . . .	—	—	—	—	—	—	—	—	—	—	—	
34	Sifilide . . . . .	6	13	1	12	20	21	12	15	100	31	6	
	a) congenita . . . . .	1	6	1	3	9	4	—	4	28	14	1	
	b) acquisita . . . . .	—	—	—	—	—	—	—	—	—	—	—	
	c) non specificata . . . . .	5	7	—	9	11	17	12	11	72	17	5	
35	Infezione gonococcica e altre malattie veneree . . . . .	—	—	—	—	—	—	—	—	—	—	—	
36	Infezione purulenta e setticemia, non puerperali . . . . .	19	52	23	56	54	107	65	55	431	223	11	
	a) setticemia . . . . .	18	51	21	52	49	98	61	52	402	214	11	
	b) piemia . . . . .	1	1	2	4	5	8	4	3	28	9	—	
	c) cangrena gassosa . . . . .	—	—	—	—	—	1	—	—	1	—	—	
38	Malaria . . . . .	6	3	1	—	9	3	1	—	23	4	—	
	a) febbre malarica . . . . .	5	1	1	—	7	2	1	—	17	4	—	
	b) cachessia palustre . . . . .	1	2	—	—	2	1	—	—	6	—	—	
39	Altre malattie dovute a protozoi parassiti . . . . .	—	1	—	1	1	—	—	1	4	1	—	
40	Anchilostomiasi . . . . .	—	—	—	—	—	—	—	—	—	—	—	
41	Cisti idatica . . . . .	—	—	—	1	—	—	—	1	2	1	—	
	a) del fegato . . . . .	—	—	—	—	—	—	—	—	—	—	—	
	b) altre localizzazioni . . . . .	—	—	—	1	—	—	—	1	2	1	—	

(\*) Cfr. la corrispondente nota a pag. 210.

(a) Cfr. la nota (a) a pag. 210. — (b) Cfr. la nota (3) a pag. 6.



Segue Tav. 82. — Morti per  
Segue Ann

NUMERI DELL'ELENCO NOSOLOGICO (Nom. dett.)	CAUSE DI MORTE (a)	VENETO										Carnaro (Fiume)	Gorizia
		Belluno	Padova	Rovigo	Treviso	Udine	Venezia	Verona	Vicenza	TOTALE			
										MF	F		
1	2	3	4	5	6	7	8	9	10	11	12	13	14
42	Altre malattie dovute a elminti . . . . .	3	12	4	4	6	6	3	5	43	24	1	
43	Micosi . . . . .	2	2	1	3	3	3	2	1	17	10		
44	Altre malattie infettive e parassitarie . . . . .	1	5	5	1	—	7	2	1	22	11	5	
	<b>II. - Tumori (neoplasie) . . . . .</b>	<b>255</b>	<b>624</b>	<b>221</b>	<b>492</b>	<b>925</b>	<b>687</b>	<b>563</b>	<b>523</b>	<b>4.290</b>	<b>2.093</b>	<b>123</b>	<b>11</b>
45 a 53	<b>Cancro e altri tumori maligni . . . . .</b>	<b>243</b>	<b>581</b>	<b>211</b>	<b>469</b>	<b>880</b>	<b>653</b>	<b>534</b>	<b>494</b>	<b>4.065</b>	<b>1.970</b>	<b>114</b>	<b>10</b>
45	Tumori maligni della cavità boccale e della faringe . . . . .	10	32	18	18	40	32	22	19	191	30	9	
46	Tumori maligni del tubo digerente e del peritoneo . . . . .	160	280	112	279	540	324	237	250	2.242	958	49	
	a) esofago . . . . .	12	45	12	27	42	30	41	20	229	58		
	b) stomaco e duodeno . . . . .	98	128	68	162	341	161	132	124	1.214	500	28	
	c) retto . . . . .	5	15	1	9	13	8	14	14	79	30	4	
	d) fegato e vie biliari . . . . .	26	55	15	41	77	60	65	55	384	204	6	
	e) pancreas . . . . .	7	11	2	13	24	20	10	15	102	47	2	
	f) peritoneo . . . . .	4	5	—	2	4	2	3	4	24	15		
	g) altri organi . . . . .	8	21	14	25	39	43	32	18	200	104	9	
47	Tumori maligni dell'apparato respiratorio . . . . .	12	34	9	24	48	76	29	25	257	79	10	
48	— dell'utero . . . . .	15	44	12	33	50	50	31	34	269	265	11	
49	— degli altri organi genitali della donna . . . . .	3	5	3	5	11	10	5	6	48	48	4	
50	— delle mammelle . . . . .	10	40	12	27	53	33	40	45	260	255	10	
51	— degli organi genito-urinari dell'uomo . . . . .	9	34	9	20	21	32	23	26	174	—	6	
52	— della pelle . . . . .	4	13	4	5	17	12	13	16	84	40	3	
53	— di altri organi o di organi non specificati . . . . .	20	99	32	58	100	84	74	73	540	281	12	
54	Tumori non maligni . . . . .	4	11	2	8	16	7	13	14	75	47	5	
	a) organi genitali della donna . . . . .	2	4	2	7	8	4	4	5	36	36	3	
	b) altri organi . . . . .	2	7	—	1	8	3	9	9	39	11	2	
55	Tumori di cui il carattere maligno non è specificato . . . . .	8	32	8	15	29	27	16	15	150	76	4	
	a) organi genitali della donna . . . . .	2	—	—	4	3	4	2	3	18	18	1	
	b) altri organi . . . . .	6	32	8	11	26	23	14	12	132	58	3	
	<b>III. - Malattie reumatiche, della nutrizione, delle ghiandole endocrine e altre malattie generali</b>	<b>60</b>	<b>171</b>	<b>92</b>	<b>151</b>	<b>232</b>	<b>140</b>	<b>138</b>	<b>146</b>	<b>1.124</b>	<b>628</b>	<b>32</b>	
56	Reumatismo articolare acuto . . . . .	13	44	21	25	49	25	38	31	250	141	7	
57	Reumatismo cronico, osteo-artrite . . . . .	14	19	8	15	34	16	21	24	151	112	2	
58	Gotta . . . . .	—	3	—	—	2	—	4	1	10	7	—	
59	Diabete mellito . . . . .	18	57	16	62	99	61	57	56	426	230	11	
60	Scorbuto . . . . .	—	—	—	1	2	—	—	—	3	2	—	
	a) scorbuto infantile (morbo di Barlow) . . . . .	—	—	—	—	1	—	—	—	1	—	—	
	b) scorbuto . . . . .	—	—	—	1	1	—	—	—	2	2	—	
62	Pellagra . . . . .	—	11	3	4	2	5	1	2	28	12	—	
63	Rachitismo . . . . .	1	6	8	1	3	4	—	—	23	11	—	
64	Osteomalacia . . . . .	1	—	—	—	1	—	—	—	2	2	1	
65	Malattie della ghiandola pituitaria (ipofisi) . . . . .	—	—	—	—	2	—	—	2	4	3	2	
66	Malattie della ghiandola tiroide e delle ghiandole paratiroidi . . . . .	2	10	6	17	16	11	9	9	80	46	4	
	a) gozzo semplice . . . . .	1	—	1	—	1	—	2	3	8	6	—	
	b) gozzo esoftalmico . . . . .	—	6	1	6	6	2	4	1	26	24	—	
	c) mixedema e cretinismo . . . . .	—	1	—	1	2	—	—	—	4	1	—	
	d) tetania . . . . .	—	3	4	9	7	9	3	5	40	14	4	
	e) altre . . . . .	1	—	—	1	—	—	—	—	2	1	—	
67	Malattie del timo . . . . .	6	10	13	19	16	13	6	7	90	35	3	
68	Malattie delle ghiandole o capsule surrenali (malattia d'Addison) non indicate come tubercolari . . . . .	3	4	—	3	2	4	1	5	22	8	1	
69	Altre malattie generali . . . . .	2	7	17	—	4	1	1	3	35	15	1	
	<b>IV. - Malattie del sangue e degli organi ematopoietici</b>	<b>17</b>	<b>56</b>	<b>28</b>	<b>35</b>	<b>48</b>	<b>36</b>	<b>35</b>	<b>39</b>	<b>294</b>	<b>128</b>	<b>9</b>	
70	Stati emorragipari . . . . .	2	6	3	9	4	7	3	6	40	23	—	
	a) porpora primitiva . . . . .	2	5	3	6	2	5	3	5	31	20	—	
	b) emofilia . . . . .	—	1	—	3	2	2	—	1	9	3	—	
71	Anemie . . . . .	5	13	11	5	12	7	10	12	75	37	3	
	a) anemia perniziosa progressiva . . . . .	5	7	2	5	9	4	8	6	46	21	3	
	b) altre . . . . .	—	6	9	—	3	3	2	6	29	16	—	

(\*) Cfr. la corrispondente nota a pag. 210.

(a) Cfr. la nota (a) a pag. 210. — (b) Cfr. la nota (3) a pag. 6.

cause (\*). — Italia, Regioni e Provincie.  
1941

VENEZIA GIULIA E ZARA					EMILIA										TOSCANA						NUMERI DELL'ELENCO NOSOLOGICO (Nom. dett.)
Istria (Pola)	Trieste	Zara	TOTALE		Bologna	Ferrara	Forlì	Modena	Parma	Piacenza	Ravenna	Reggio nell'Emilia	TOTALE		Apuania (b)	Arezzo	Firenze	Grosseto	Livorno	Lucca	
			MF	F									MF	F							
15	16	17	18	19	20	21	22	23	24	25	26	27	28	29	30	31	32	33	34	35	36
			4	3	1	6	6	2		1	1	3	20	10			1	2		1	42
1	3		6	3	1		2	1	2				6	1		2	1	1		1	43
5	1		11	4	3	2	1	1	2			2	15	8	1		1		2	1	44
<b>236</b>	<b>500</b>	<b>22</b>	<b>1.058</b>	<b>556</b>	<b>1.116</b>	<b>383</b>	<b>647</b>	<b>495</b>	<b>513</b>	<b>385</b>	<b>494</b>	<b>394</b>	<b>4.427</b>	<b>2.160</b>	<b>189</b>	<b>436</b>	<b>1.652</b>	<b>254</b>	<b>385</b>	<b>448</b>	
<b>224</b>	<b>477</b>	<b>21</b>	<b>1.000</b>	<b>521</b>	<b>1.039</b>	<b>363</b>	<b>622</b>	<b>472</b>	<b>489</b>	<b>370</b>	<b>481</b>	<b>371</b>	<b>4.207</b>	<b>2.026</b>	<b>176</b>	<b>428</b>	<b>1.568</b>	<b>247</b>	<b>370</b>	<b>434</b>	45 a 53
10	18		46	15	46	16	14	23	17	11	11	15	153	28	3	7	44	16	19	16	45
124	193	10	456	216	620	224	476	281	316	245	314	238	2.714	1.181	119	316	1.055	171	218	247	46
8	14	1	30	6	14	8	3	10	10	8	8	6	67	15	2	6	28	4	7	6	a
53	88	2	219	98	390	138	370	163	211	158	232	172	1.834	779	70	249	729	114	125	143	b
5	11	1	26	16	29	9	18	19	4	11	10	10	116	54	12	9	48	4	19	16	c
26	41	6	99	54	83	42	48	41	51	58	43	51	403	178	22	29	138	28	23	59	d
8	10		23	8	19	8	4	9	5	3	2	8	58	25	1		13	3	6	4	e
5	2		10	7	7	1	2	7	1	2	2	3	18	13		4	4	2			f
9	27		51	27	78	19	33	33	19	12	16	8	218	117	12	18	95	15	38	19	g
12	60	3	100	46	13	13	20	9	15	18	7	7	141	43	6	10	48	6	25	23	47
21	58	3	108	108	47	27	21	45	27	15	23	22	227	227	12	23	92	16	16	31	48
2	15	1	24	24	10	4	6	2	6	5	4	3	40	40	2	1	18	1	2	3	49
12	40		71	71	51	8	20	19	22	19	32	25	196	194	9	17	90	7	19	32	50
5	29	1	51		61	15	17	17	20	6	22	13	171		6	12	57	8	25	14	51
5	15	1	32	13	25	8	8	6	16	16	2	5	86	34	5	7	18	3	4	17	52
25	45	2	110	64	133	48	47	59	56	38	55	43	479	279	14	35	146	19	42	51	53
2	5	1	16	11	21	6	9	7	6	6	2	7	64	42	5	4	20	3	7	5	54
1	1	1	7	7	11	1	6	4	5	3	1	5	36	36	5	4	14	3	7	3	a
1	4		9	4	10	5	3	3	1	3	1	2	28	6			6			2	b
10	18		42	26	56	14	16	16	18	9	11	16	156	92	8	4	64	4	8	9	55
2	1		10	10	7	7	5	5	3	3	2	3	35	35	3	2	13		2		a
8	17		32	16	49	7	11	11	15	6	9	13	121	57	5	2	51	4	6	9	b
<b>69</b>	<b>92</b>	<b>6</b>	<b>248</b>	<b>147</b>	<b>200</b>	<b>85</b>	<b>112</b>	<b>119</b>	<b>97</b>	<b>77</b>	<b>64</b>	<b>105</b>	<b>859</b>	<b>459</b>	<b>41</b>	<b>49</b>	<b>171</b>	<b>39</b>	<b>55</b>	<b>118</b>	
13	9	1	42	18	49	18	37	36	20	18	22	28	228	120	12	16	30	8	11	26	56
12	11		34	24	26	11	10	20	26	21	7	10	131	91	6	8	16	7	15	25	57
1			1		2			1	1	1	1		5	1		2	3	1	1	1	58
30	54	4	117	76	94	30	49	42	35	25	26	51	352	171	15	11	99	18	22	55	59
					2	1		1	1			2	7	4				1			60
						1			1			1	2	1							a
					2			1	1			1	5	3				1			b
						1			1	1			3	2							62
					1	2	2	4		1	1	1	12	7	1	2			1		63
			2	2			1						1	1							64
	3		5	4	1	1			2		1		5	1						1	65
6	6		25	13	10	4	5	7	6	3	1	4	40	29	2	6	10	2	2	7	66
							1	1	1				2	1	1				1		a
	2		3	3	6	1		4	5	2	1	2	21	18	1	2	5		1	2	b
	1		2	1	1	1		1	1	1			3	4						1	c
6	3		20	9	2	1	4					1	8	3		4	4	2		3	d
					1	1	1	1	1			1	4	3			1			1	e
2	8	1	15	6	6	13	7	2	4	6		5	43	17	2	2	5		3	2	67
			1		5	2		3	2	1	1		14	7	1	1	7	1	1	1	68
4	1		6	4	4	2	1	3				4	18	8	2	1	1	1			69
<b>13</b>	<b>26</b>	<b>5</b>	<b>60</b>	<b>27</b>	<b>55</b>	<b>35</b>	<b>31</b>	<b>41</b>	<b>42</b>	<b>20</b>	<b>18</b>	<b>33</b>	<b>275</b>	<b>132</b>	<b>13</b>	<b>34</b>	<b>52</b>	<b>14</b>	<b>13</b>	<b>39</b>	
3	4	1	9	3	5	2	4	4	4	1	1	5	26	12	5	3	5	5	1	3	70
	1	1	3	3	5	1	3	1	3	1	1	3	18	11	4	2	5	3	1	2	a
3	3		6	3	1	1	1	3	1			2	8	1	1	1		2	1	1	b
2	7		13	6	10	15	7	15	17	6	2	12	84	41		10	20	4	4	15	71
2	7		12	5	6	5	7	12	1b	4	2	9	60	29		8	14	3	3	13	a
			1	1	4	10		3	2	2		3	24	12		2	6	1	1	2	b

Segue Tav. 82. — Morti pe  
Segue Ann

NUMERI DELL'ELENCO NGSOLOGICO (Nom. dett.)	CAUSE DI MORTE (a)	VENETO								TOTALE		Carnaro (Fiume)	Gorizia
		Belluno	Padova	Rovigo	Treviso	Udine	Venezia	Verona	Vicenza	MF	F		
1	2	3	4	5	6	7	8	9	10	11	12	13	14
72	Leucemie e aleucemie . . . . .	10	31	9	15	29	20	22	18	154	59	6	4
	a) leucemie vere . . . . .	6	17	5	10	13	7	12	9	79	30	2	2
	b) aleucemie . . . . .	4	14	4	5	16	13	10	9	75	29	4	2
73	Malattie della milza . . . . .	—	4	5	4	2	1	—	1	17	5	—	1
74	Altre malattie del sangue e degli organi ematopoietici . . . . .	—	2	—	2	1	1	—	2	8	4	—	—
	<b>V. - Avvelenamenti cronici e intossicazioni . . . . .</b>	<b>8</b>	<b>5</b>	<b>1</b>	<b>7</b>	<b>4</b>	<b>12</b>	<b>6</b>	<b>16</b>	<b>59</b>	<b>7</b>	<b>3</b>	<b>4</b>
75	Alcoolismo . . . . .	8	5	1	7	4	11	6	15	57	7	3	4
	a) acuto . . . . .	—	1	—	1	—	1	—	1	4	1	—	—
	b) cronico . . . . .	8	4	1	6	4	10	6	14	53	6	3	4
76	Avvelenamenti cronici da sostanze organiche . . . . .	—	—	—	—	—	—	—	—	—	—	—	—
	a) professionali . . . . .	—	—	—	—	—	—	—	—	—	—	—	—
	b) altri . . . . .	—	—	—	—	—	—	—	—	—	—	—	—
77	Avvelenamenti cronici da sostanze minerali . . . . .	—	—	—	—	—	1	—	1	2	—	—	—
	a) professionali . . . . .	—	—	—	—	—	1	—	1	2	—	—	—
	b) altri . . . . .	—	—	—	—	—	—	—	—	—	—	—	—
	<b>VI. - Malattie del sistema nervoso e degli organi dei sensi . . . . .</b>	<b>316</b>	<b>923</b>	<b>472</b>	<b>809</b>	<b>1.043</b>	<b>827</b>	<b>1.002</b>	<b>980</b>	<b>6.372</b>	<b>3.056</b>	<b>131</b>	<b>249</b>
78	Encefalite (non epidemica) . . . . .	3	4	8	12	16	12	6	11	72	41	4	1
	a) ascesso del cervello . . . . .	—	1	—	3	3	3	1	1	12	6	—	—
	b) altre . . . . .	3	3	8	9	13	9	5	10	60	35	4	1
79	Meningite semplice . . . . .	10	45	14	26	55	55	46	43	302	126	9	11
80	Atassia locomotrice progressiva . . . . .	—	1	—	3	1	1	2	2	10	2	—	2
81	Altre malattie del midollo spinale . . . . .	4	14	5	14	22	12	13	14	98	42	2	1
82	Emorragia cerebrale, embolia o trombosi cerebrale . . . . .	235	793	396	657	784	627	856	786	5.134	2.568	88	165
	a) emorragia cerebrale . . . . .	155	566	300	471	545	459	713	573	3.782	1.910	72	118
	b) embolia e trombosi cerebrale . . . . .	57	123	67	117	155	101	74	137	831	419	11	19
	c) emiplegia ed altre paralisi senza indicazione della causa . . . . .	23	104	29	69	84	67	69	76	521	239	5	28
83	Paralisi progressiva degli alienati . . . . .	4	7	8	5	17	18	9	9	77	18	3	3
84	Demenza precoce e altre psicosi . . . . .	27	7	7	23	42	23	22	44	195	94	2	29
	a) demenza precoce . . . . .	15	2	1	5	10	1	3	11	48	17	2	19
	b) altre psicosi . . . . .	12	5	6	18	32	22	19	33	147	77	—	10
85	Epilessia . . . . .	13	15	7	15	30	13	10	27	130	42	5	8
86	Convulsioni in bambini di meno di 5 anni . . . . .	7	16	16	24	30	37	12	19	161	47	14	18
87	Altre malattie del sistema nervoso . . . . .	9	10	7	22	31	15	19	15	132	62	3	8
	a) corea . . . . .	—	1	—	2	—	1	—	2	6	4	—	—
	b) nevrite . . . . .	1	—	—	—	1	1	1	—	4	2	—	—
	c) paralisi agitante . . . . .	2	1	3	9	11	9	8	3	46	22	1	4
	d) sclerosi a placche . . . . .	2	2	2	4	6	3	2	3	24	12	1	1
	e) altre . . . . .	4	6	2	7	13	5	8	7	52	22	1	3
88	Malattie degli organi della vista . . . . .	—	—	1	—	—	—	1	—	2	—	—	—
89	Malattie dell'orecchio e del seno mastoideo . . . . .	4	7	3	8	11	10	6	10	59	14	1	3
	a) otite . . . . .	3	3	2	4	8	5	4	6	35	7	1	2
	b) altre . . . . .	1	4	1	4	3	5	2	4	24	7	—	1
	<b>VII. - Malattie dell'apparato circolatorio . . . . .</b>	<b>655</b>	<b>1.320</b>	<b>563</b>	<b>1.191</b>	<b>2.034</b>	<b>1.227</b>	<b>1.456</b>	<b>1.285</b>	<b>9.725</b>	<b>5.317</b>	<b>241</b>	<b>475</b>
90 a 95	<b>Malattie del cuore :</b>	<b>557</b>	<b>1.022</b>	<b>439</b>	<b>978</b>	<b>1.626</b>	<b>925</b>	<b>1.197</b>	<b>1.085</b>	<b>7.829</b>	<b>4.357</b>	<b>203</b>	<b>442</b>
90	Pericardite . . . . .	1	4	—	1	8	5	11	5	35	20	—	2
91	Endocardite acuta . . . . .	4	12	6	1	11	9	5	4	52	35	—	—
92	Endocardite cronica, comprese le affezioni valvolari . . . . .	145	180	111	173	285	205	234	192	1.525	916	47	124
93	Malattie del miocardio . . . . .	253	645	244	585	904	482	685	690	4.497	2.504	122	210
	a) miocardite acuta . . . . .	1	11	5	2	7	5	15	4	50	30	2	2
	b) miocardite cronica e degenerazione del miocardio . . . . .	133	219	125	267	364	106	318	269	1.801	993	63	132
	c) non specificate . . . . .	119	415	114	320	533	372	356	417	2.646	1.481	57	76
94	Malattie delle arterie coronarie e angina pectoris . . . . .	17	43	13	62	59	65	44	55	362	129	7	17
95	Altre malattie del cuore . . . . .	137	138	65	152	359	154	214	135	1.358	753	27	89
	a) malattie funzionali del cuore . . . . .	4	8	1	1	15	9	8	3	48	25	1	—
	b) altre e non specificate . . . . .	133	130	64	151	344	145	206	136	1.309	728	26	89
96	Aneurisma, eccettuato l'aneurisma del cuore . . . . .	4	2	2	3	—	7	5	5	28	10	—	1
97	Arteriosclerosi, eccett. le malattie delle arterie coronarie . . . . .	72	241	88	175	333	231	195	145	1.484	789	32	19
98	Cangrena . . . . .	16	34	21	18	35	41	26	31	222	79	4	8
	a) senile . . . . .	7	12	9	3	5	4	5	9	54	21	2	2
	b) altre . . . . .	9	22	12	15	30	37	21	22	168	58	2	6

(\*) Cfr. la corrispondente nota a pag. 210.

(a) Cfr. la nota (a) a pag. 210.

(b) Cfr. la nota (b) a pag. 6.

cause (\*). — Italia, Regioni e Provincie.  
1941

VENEZIA GIULIA E ZARA					EMILIA										TOSCANA						NUMERI DELL'ELENCO NOSOLOGICO (Nom. dett.)
Istria (Pola)	Trieste	Zara	TOTALE		Bologna	Ferrara	Forlì	Modena	Parma	Piacenza	Ravenna	Reggio nell'Emilia	TOTALE		Apuania (b)	Arezzo	Firenze	Grosseto	Livorno	Lucca	
			MF	F									MF	F							
15	16	17	18	19	20	21	22	23	24	25	26	27	28	29	30	31	32	33	34	35	36
4	12	1	27	11	38	16	17	20	16	10	14	13	144	66	8	18	22	5	6	18	72
2	5		11	3	20	10	8	10	10	8	11	7	84	34	4	12	14	3	3	5	a
2	7	1	16	8	18	6	9	10	6	2	3	6	60	32	4	6	8	2	3	13	b
1		3	5	2	1	1	3	2	3	2	1	2	16	10		3	3		2	3	73
3	3		6	5	1	1			2	1			5	3			2				74
<b>5</b>	<b>12</b>	<b>2</b>	<b>26</b>	<b>2</b>	<b>16</b>		<b>5</b>	<b>5</b>	<b>2</b>	<b>4</b>		<b>4</b>	<b>36</b>	<b>6</b>		<b>9</b>	<b>4</b>			<b>10</b>	
5	12	2	26	2	14		5	5	2	4		4	34	5		9	4			10	75
5	12	2	26	2	8		1	5	2	4		4	4	2		1				1	a
					11		4	5	2	4		4	30	3		8	4			9	b
					1								1	1							76
					1								1	1							a
					1								1								b
					1								1								77
					1								1								a
					1								1								b
<b>331</b>	<b>385</b>	<b>29</b>	<b>1.125</b>	<b>553</b>	<b>1.373</b>	<b>577</b>	<b>797</b>	<b>835</b>	<b>676</b>	<b>523</b>	<b>488</b>	<b>641</b>	<b>5.910</b>	<b>2.666</b>	<b>263</b>	<b>617</b>	<b>1.398</b>	<b>312</b>	<b>421</b>	<b>592</b>	
3	6		14	9	16	3	9	5	2	8	1	4	48	28		3	13	2	4	4	78
	3		3	1	5	2	2	1				1	11	3		1					a
3	3		11	8	11	1	7	4	2	8	1	3	37	25		2	13	2	4	4	b
8	21	1	50	15	33	29	20	33	22	17	15	11	180	75	13	15	56	6	18	17	79
	5		7	2	4		3		3	1	1		12	4	2	3	9	1	2		80
2	6	2	13	4	15	5	10	7	3	5	5	4	54	21	7	5	15	2	7	6	81
216	271	24	764	400	1.119	486	681	731	592	447	437	561	5.054	2.302	209	520	1.175	276	359	477	82
102	123	21	556	283	643	334	486	492	402	351	257	378	3.343	1.503	182	385	894	212	274	344	a
29	76	2	137	74	378	98	132	151	129	57	119	125	1.189	540	15	63	181	30	56	97	b
25	12	1	71	43	98	54	63	88	61	39	61	58	522	259	12	72	104	34	29	46	c
	17		24	7	19	7	2	2	3	3	4	6	46	13	2	2	15		2	7	83
9	3		43	12	60	12	4	4	15	11	5	19	130	62	3	25	35	1	2	43	84
1	2		24	5	29	5		1	2	2	2	2	43	19	1	4	14	1	15	a	
8	1		19	7	31	7	4	3	13	9	3	17	87	43	2	21	21	2	28	b	
11	9	1	34	14	48	11	7	8	17	9	6	8	114	41	5	17	17	4	3	18	85
60	25	1	118	57	15	8	40	16	7	11	5	11	115	57	9	10	17	11	4	3	86
15	9		35	23	26	11	13	15	7	8	7	10	101	41	8	13	33	8	15	13	87
	1		1	1	2			1		1			4	3			2		1	1	a
4	1		4	1	1	3						1	5	2		1	3		1	2	b
5	2		12	8	9	4	5	7		2	2	3	32	12	5	1	19	3	6	4	c
4	3		9	7	3	1	3	3	2		2	1	15	4			3	1	2	4	d
2	3		9	6	12	5	2	8	5	5	3	5	45	20	3	11	6	4	6	2	e
	1		1																		88
6	12		22	9	18	5	8	8	5	3	2	7	56	22	5	4	9	1	5	4	89
4	11		18	8	7	2	4	6	2	1	2	4	28	12	3	3	7	1	3	3	a
2	1		4	1	11	3	4	2	3	2		3	28	10	2	1	2		2	1	b
<b>467</b>	<b>815</b>	<b>44</b>	<b>2.042</b>	<b>1.037</b>	<b>1.812</b>	<b>714</b>	<b>823</b>	<b>1.056</b>	<b>797</b>	<b>762</b>	<b>576</b>	<b>706</b>	<b>7.246</b>	<b>3.859</b>	<b>411</b>	<b>627</b>	<b>1.872</b>	<b>298</b>	<b>543</b>	<b>877</b>	
<b>389</b>	<b>637</b>	<b>41</b>	<b>1.712</b>	<b>874</b>	<b>1.471</b>	<b>526</b>	<b>642</b>	<b>762</b>	<b>604</b>	<b>660</b>	<b>435</b>	<b>569</b>	<b>5.668</b>	<b>3.124</b>	<b>366</b>	<b>539</b>	<b>1.495</b>	<b>231</b>	<b>424</b>	<b>690</b>	90 a-95
1	2		5	3	3		2	1	1		1	1	9	4	1		1	1	1	2	90
2	8	1	11	4	8		4	3	3	2		3	23	10		1	8	3	1	5	91
72	160	14	417	223	278	163	218	207	131	143	90	128	1.358	792	170	165	271	83	123	193	92
237	334	14	917	493	858	250	278	267	312	386	239	220	2.810	1.537	120	183	526	79	191	306	93
3	1		8	3	5	9	7	6	7	7	1	5	43	23	2	3	13	2	1	1	a
112	282	1	590	326	415	100	119	123	137	149	120	97	1.260	878	69	62	167	29	94	126	b
122	61	18	319	164	438	141	152	138	172	230	118	118	1.507	836	40	118	348	48	96	179	c
35	71	4	134	37	107	37	30	41	31	21	49	28	344	113	5	41	127	15	43	36	94
42	62	8	228	114	217	76	110	243	126	108	56	185	1.125	668	70	149	560	50	65	148	95
1			2		13	4	10	4	1	4	4	4	44	26	2	2	11			3	a
41	62	8	226	114	204	72	100	239	125	104	52	185	1.081	642	68	147	549	60	65	145	b
2	5		8	3	5	3	5	7	7	12	4	2	45	11	1	2	9	1	4	3	96
58	142		251	137	240	137	140	220	143	55	103	87	1.125	556	27	58	295	54	94	155	97
11	17	2	42	16	63	25	18	44	26	15	22	30	243	100	9	16	36	5	14	19	98
2	2		8	4	10	4	5	7	4	7	7	3	43	19		4	2		1	3	a
9	15	2	34	12	53	21	13	37	22	12	15	27	200	81	9	12	34	5	13	16	b

Segue Tav. 82. — Morti per  
Segue Ann

NUMERI DELL'ELENCO NOSOLOGICO (Nom. dett.)	CAUSE DI MORTE (a)	VENETO										Carnaro (Fiume)	Gorizia
		Belluno	Padova	Rovigo	Treviso	Udine	Venezia	Verona	Vicenza	TOTALE			
										MF	F		
1	2	3	4	5	6	7	8	9	10	11	12	13	14
99	Altre malattie delle arterie . . . . .	2	7	4	8	21	11	7	10	70	29	—	1
100	Malattie delle vene: varici, emorroidi, flebite, ecc. . . . .	3	6	6	—	9	7	10	4	45	28	1	3
101	Malattie del sistema linfatico, linfangioite, ecc. . . . .	—	3	1	1	—	1	3	2	11	6	—	—
102	Anomalie idiopatiche della pressione sanguigna . . . . .	—	5	2	1	8	4	6	3	29	15	1	—
103	Altre malattie dell'apparato circolatorio . . . . .	1	—	—	3	2	—	1	—	7	4	—	1
	<b>VIII. - Malattie dell'apparato respiratorio . . . . .</b>	<b>498</b>	<b>1.162</b>	<b>598</b>	<b>1.064</b>	<b>1.563</b>	<b>1.396</b>	<b>1.216</b>	<b>1.170</b>	<b>8.668</b>	<b>3.995</b>	<b>241</b>	<b>469</b>
104	Malattie delle fosse nasali e annessi . . . . .	—	—	3	—	1	1	—	—	5	2	1	—
105	Malattie della laringe . . . . .	1	1	3	8	5	3	3	5	29	15	—	2
106	Bronchite . . . . .	105	178	67	145	276	176	206	131	1.288	644	38	48
	a) acuta . . . . .	20	27	26	30	61	40	23	27	254	119	4	6
	b) cronica . . . . .	53	64	9	59	76	81	81	55	477	235	23	26
	c) non specificata . . . . .	32	87	32	60	140	55	102	49	557	290	11	16
107 a 109	<b>Polmonite, tutte le forme . . . . .</b>	<b>323</b>	<b>845</b>	<b>465</b>	<b>773</b>	<b>1.067</b>	<b>1.060</b>	<b>874</b>	<b>898</b>	<b>6.310</b>	<b>2.965</b>	<b>177</b>	<b>365</b>
107	Broncopolmonite, compresa la bronchite capillare . . . . .	262	741	384	622	879	918	730	752	5.288	2.537	140	295
108	Polmonite lobare . . . . .	61	106	81	151	188	142	144	147	1.022	431	37	66
110	Pleuriti . . . . .	13	32	12	28	48	33	37	27	230	65	6	10
111	Congestione, edema, embolia, infarto emorragico e trombosi del polmone . . . . .	5	19	5	16	15	15	17	17	121	61	1	6
112	Asma . . . . .	21	46	22	42	75	42	52	46	350	158	15	15
113	Enfisema polmonare . . . . .	8	11	2	14	25	10	8	16	94	25	1	12
114	Altre malattie dell'apparato respiratorio, cc ett. la tbc. . . . .	23	26	15	34	43	52	15	25	241	55	2	7
	a) polmonite interstiziale cronica, comprese le malattie professionali dell'apparato respiratorio . . . . .	8	1	1	1	3	3	1	5	23	9	—	1
	b) altre, compresa la cangrena del polmone . . . . .	15	25	14	33	40	49	18	24	218	44	2	6
	<b>IX. - Malattie dell'apparato digerente . . . . .</b>	<b>180</b>	<b>559</b>	<b>281</b>	<b>564</b>	<b>720</b>	<b>677</b>	<b>784</b>	<b>601</b>	<b>4.366</b>	<b>1.964</b>	<b>131</b>	<b>203</b>
115	Malattie della cavità boccale, dei suoi annessi, della faringe, delle tonsille, comprese le vegetazioni adenoidi . . . . .	3	20	7	8	15	6	8	17	84	50	4	4
116	Malattie dell'esofago . . . . .	1	2	—	2	1	2	2	1	11	2	—	1
117	Ulcera dello stomaco e del duodeno . . . . .	24	39	18	42	78	51	37	30	319	71	16	42
	a) stomaco . . . . .	13	24	10	24	48	32	24	18	193	49	14	34
	b) duodeno . . . . .	11	15	8	18	30	19	13	12	126	22	2	8
118	Altre malattie dello stomaco (cancro eccettuato) . . . . .	5	10	2	5	7	7	9	11	60	28	5	7
119	Enteriti (al disotto di 2 anni) . . . . .	68	231	143	210	325	340	414	295	2.024	918	48	54
120	Enteriti e ulcera intestinale (da due anni ed oltre) . . . . .	16	35	30	42	51	51	63	70	362	180	11	8
	a) enterite . . . . .	16	35	30	40	50	50	63	68	352	177	10	7
	b) ulcera intestinale . . . . .	—	4	—	2	1	1	—	2	10	3	1	1
121	Appendicite . . . . .	18	25	5	47	45	31	49	27	255	122	9	9
122	Ernia, occlusione intestinale . . . . .	21	47	15	54	67	60	45	41	358	174	8	21
	a) ernia . . . . .	11	17	8	18	28	25	16	6	129	55	4	10
	b) occlusione intestinale . . . . .	10	30	11	36	39	35	35	35	229	119	4	11
123	Altre malattie dell'intestino . . . . .	—	5	—	10	10	3	9	10	51	25	—	1
124	Cirrosi del fegato . . . . .	11	53	17	59	47	52	54	35	332	92	6	30
	a) alcoolica . . . . .	1	1	—	3	3	3	4	4	20	4	—	—
	b) non indicata come alcoolica . . . . .	10	52	17	56	44	49	49	35	312	88	6	30
125	Altre malattie del fegato (compresa l'atrofia gialla) . . . . .	1	12	7	15	25	16	11	16	103	46	4	8
126	Calcolosi biliari . . . . .	3	11	8	17	6	11	16	10	82	64	5	8
127	Altre malattie della vescichetta e delle vie biliari . . . . .	3	20	6	14	15	20	27	11	116	83	4	3
128	Malattie del pancreas . . . . .	—	3	2	3	—	1	2	1	12	4	1	1
129	Peritonite senza causa indicata . . . . .	6	34	13	32	30	26	34	22	197	101	10	9
	<b>X. - Malattie dell'apparato urinario e dell'apparato genitale . . . . .</b>	<b>95</b>	<b>214</b>	<b>90</b>	<b>255</b>	<b>312</b>	<b>251</b>	<b>215</b>	<b>181</b>	<b>1.613</b>	<b>656</b>	<b>50</b>	<b>67</b>
130 a 132	<b>Nefrite: . . . . .</b>	<b>64</b>	<b>143</b>	<b>62</b>	<b>171</b>	<b>218</b>	<b>182</b>	<b>134</b>	<b>114</b>	<b>1.088</b>	<b>556</b>	<b>32</b>	<b>53</b>
130	acuta . . . . .	16	28	7	22	38	44	33	24	212	98	4	10
131	cronica . . . . .	24	67	35	72	102	88	53	45	490	261	13	20
132	non specificata . . . . .	24	48	20	77	78	50	46	41	386	197	15	23
133	Altre malattie dei reni, dei bacinetti e degli ureteri (non comprese le malattie dei reni, da gravidanza) . . . . .	2	10	8	12	9	9	12	11	73	34	5	3
	a) pielite . . . . .	1	6	2	6	2	4	4	6	31	15	3	3
	b) altre . . . . .	1	4	6	6	7	5	8	5	42	19	2	—

(\*) Cfr. la corrispondente nota a pag. 210.

(a) Cfr. la nota (a) a pag. 210.

(b) Cfr. la nota (3) a pag. 6.

cause (\*). — Italia, Regioni e Provincie.  
1941

VENEZIA GIULIA E ZARA					EMILIA										TOSCANA							NUMERI DELL'ELENCO NOSOLOGICO (Nom. dett.)
Istria (Pola)	Trieste	Zara	TOTALE		Bologna	Ferrara	Forlì	Modena	Parma	Piacenza	Ravenna	Reggio nell'Emilia	TOTALE		Aparnia (b)	Arezzo	Firenze	Grosseto	Livorno	Lucca		
			MF	F									MF	F								
15	16	17	18	19	20	21	22	23	24	25	26	27	28	29	30	31	32	33	34	35	36	
3	7	—	11	2	12	13	6	9	8	9	3	7	67	23	3	5	11	3	5	4	99	
1	2	—	7	2	2	3	3	5	6	3	—	6	25	17	3	4	21	3	1	4	100	
2	2	—	4	2	2	3	1	—	—	—	1	—	7	2	1	1	2	1	1	—	101	
1	2	—	4	1	15	5	6	5	6	10	6	4	57	24	1	2	2	—	—	1	102	
—	1	1	3	—	—	—	1	1	—	—	—	1	4	2	—	—	1	—	—	1	103	
<b>763</b>	<b>821</b>	<b>103</b>	<b>2.397</b>	<b>1.042</b>	<b>1.229</b>	<b>591</b>	<b>845</b>	<b>862</b>	<b>689</b>	<b>582</b>	<b>502</b>	<b>631</b>	<b>5.931</b>	<b>2.830</b>	<b>323</b>	<b>639</b>	<b>1.785</b>	<b>248</b>	<b>559</b>	<b>658</b>		
—	—	—	1	—	—	—	3	—	—	1	—	—	4	2	—	1	1	—	—	—	104	
2	1	—	5	2	1	—	1	4	3	2	1	4	16	6	1	4	3	—	—	1	105	
180	79	4	349	142	196	71	211	143	152	94	103	118	1.088	588	56	128	316	67	99	136	106	
45	6	2	63	33	33	12	42	18	23	12	17	23	180	93	9	21	33	8	19	12	a	
83	64	1	197	73	77	36	98	47	60	31	51	54	454	248	23	54	123	30	42	53	b	
52	9	1	89	36	86	23	71	78	69	51	35	41	454	249	24	53	160	29	33	71	c	
<b>497</b>	<b>607</b>	<b>81</b>	<b>1.727</b>	<b>791</b>	<b>870</b>	<b>458</b>	<b>547</b>	<b>626</b>	<b>454</b>	<b>420</b>	<b>330</b>	<b>437</b>	<b>4.142</b>	<b>1.956</b>	<b>230</b>	<b>461</b>	<b>1.312</b>	<b>147</b>	<b>392</b>	<b>450</b>	107 a 109	
396	432	46	1.313	628	724	385	452	528	384	351	265	357	3.446	1.670	176	393	1.052	120	332	368	107	
101	175	35	414	163	146	73	95	96	70	69	65	80	696	286	54	68	260	27	60	82	108	
14	30	7	67	24	45	12	21	21	29	16	16	19	179	66	8	13	43	9	17	23	110	
15	13	1	36	17	12	11	12	5	5	8	4	14	75	31	5	12	40	2	22	8	111	
33	26	4	95	34	63	29	37	45	25	16	40	25	280	143	11	16	32	13	17	29	112	
8	41	5	67	23	13	3	7	1	6	5	1	1	37	13	1	3	10	5	1	4	113	
14	22	1	46	9	29	7	6	17	11	20	7	13	110	25	11	5	27	2	11	7	114	
—	—	—	1	—	—	1	—	1	1	4	1	2	10	3	1	—	3	—	—	2	a	
14	22	1	45	9	29	6	6	16	10	16	6	13	100	22	10	5	24	2	11	5	b	
<b>358</b>	<b>350</b>	<b>66</b>	<b>1.108</b>	<b>465</b>	<b>547</b>	<b>307</b>	<b>421</b>	<b>336</b>	<b>271</b>	<b>272</b>	<b>183</b>	<b>323</b>	<b>2.660</b>	<b>1.094</b>	<b>275</b>	<b>281</b>	<b>621</b>	<b>156</b>	<b>306</b>	<b>337</b>		
3	8	2	21	10	15	6	8	5	6	4	4	11	61	25	11	6	13	3	11	3	115	
—	—	—	1	—	2	1	—	—	—	—	—	2	5	4	—	—	3	—	—	—	116	
45	71	3	177	39	59	17	25	24	36	21	16	17	215	41	21	28	70	13	35	26	117	
36	44	1	129	33	28	7	16	14	23	18	16	10	131	29	15	19	48	9	16	25	a	
9	27	2	48	6	31	10	9	10	13	3	1	7	81	12	6	9	22	4	19	1	b	
10	3	—	25	13	8	2	13	10	8	4	5	3	54	27	4	4	12	4	3	6	118	
180	92	31	406	178	81	108	141	91	48	83	43	94	689	288	140	75	90	48	96	126	119	
15	26	11	75	39	45	24	32	28	18	30	17	28	226	126	27	41	77	26	21	41	120	
17	25	11	70	37	46	24	31	26	17	29	16	27	216	120	25	41	73	25	21	40	a	
2	1	—	5	2	3	—	1	2	1	1	1	1	10	6	2	—	4	1	—	1	b	
16	17	1	52	17	50	28	56	38	36	19	16	26	265	91	9	20	54	6	35	17	121	
33	46	6	114	55	82	46	51	50	35	38	26	42	374	167	24	32	98	21	30	38	122	
16	17	5	52	22	35	21	18	23	22	13	7	19	158	63	9	11	40	8	20	17	a	
17	29	1	62	33	47	25	33	27	17	25	19	23	216	194	15	21	58	13	10	21	b	
1	3	—	5	3	8	8	7	4	6	4	—	2	39	20	1	1	15	3	2	2	123	
24	30	1	91	38	64	20	35	32	36	32	24	36	275	66	17	32	63	15	25	26	124	
2	9	—	11	1	4	—	1	1	3	1	1	2	13	1	—	2	—	1	1	1	a	
22	21	1	80	37	60	20	34	31	33	31	23	34	266	65	17	30	63	14	23	25	b	
4	12	1	29	8	28	14	3	16	11	9	8	13	102	44	7	12	23	2	4	7	125	
4	5	—	23	18	19	4	11	7	4	5	6	7	63	44	2	10	23	4	13	13	126	
2	13	2	25	16	21	3	11	11	2	2	8	10	68	39	2	4	14	3	11	4	127	
1	2	—	5	4	4	—	3	1	—	—	—	1	9	3	—	—	1	—	1	—	128	
15	18	7	55	27	57	25	25	15	19	21	10	31	207	109	10	16	65	8	15	28	129	
<b>103</b>	<b>160</b>	<b>15</b>	<b>395</b>	<b>177</b>	<b>299</b>	<b>132</b>	<b>176</b>	<b>142</b>	<b>153</b>	<b>105</b>	<b>121</b>	<b>123</b>	<b>1.251</b>	<b>461</b>	<b>66</b>	<b>99</b>	<b>387</b>	<b>61</b>	<b>102</b>	<b>175</b>		
<b>72</b>	<b>111</b>	<b>9</b>	<b>277</b>	<b>152</b>	<b>183</b>	<b>88</b>	<b>124</b>	<b>95</b>	<b>89</b>	<b>81</b>	<b>63</b>	<b>93</b>	<b>816</b>	<b>386</b>	<b>44</b>	<b>68</b>	<b>287</b>	<b>43</b>	<b>57</b>	<b>126</b>	130 a 132	
16	11	4	45	26	22	14	22	17	6	6	7	20	114	54	10	17	25	5	6	14	130	
37	87	1	158	89	82	35	51	38	60	44	33	43	390	186	14	23	146	15	28	48	131	
15	13	4	74	37	79	35	51	40	23	31	23	30	312	146	20	28	116	23	23	64	132	
6	13	2	29	14	7	5	7	3	8	3	7	2	42	20	—	8	17	4	12	11	133	
2	8	2	18	7	3	2	3	—	5	2	5	—	20	12	—	2	8	—	8	5	a	
4	5	—	11	7	4	2	4	3	3	1	2	2	22	8	—	6	9	4	4	6	b	

Segue Tav. 82. — Morti per  
Segue Ann

NUMERI DELL'ELENCO NOSOLOGICO (Nom. dett.)	CAUSE DI MORTE (a)	VENETO								TOTALE		Carnaro (Fiume)	Gorizia
		Belluno	Padova	Rovigo	Treviso	Udine	Venezia	Verona	Vicenza	MF	F		
		3	4	5	6	7	8	9	10	11	12		
134	Calcolosi delle vie urinarie . . . . .	—	2	1	4	5	2	3	1	18	6	2	—
	a) calcolosi dei reni e delle vie urinarie superiori . . . . .	—	2	1	3	5	2	1	—	14	6	2	—
	b) calcolosi della vescica . . . . .	—	—	—	1	—	—	2	1	4	—	—	—
	c) calcolosi senza altre indicazioni . . . . .	—	—	—	—	—	—	—	—	—	—	—	—
135	Malattie della vescica, esclusi i tumori . . . . .	4	13	5	14	10	14	14	9	83	22	2	1
	a) cistite . . . . .	4	10	4	12	8	11	12	7	68	20	2	1
	b) altre . . . . .	—	3	1	2	2	3	2	2	15	2	—	—
136	Malattie dell'uretra, ascesso urinoso, ecc. . . . .	—	3	—	—	1	3	4	—	10	—	—	1
	a) stenosi uretrale . . . . .	—	1	—	—	1	—	2	—	4	—	—	—
	b) altre . . . . .	—	2	—	—	—	2	2	—	6	—	—	1
137	Malattie della prostata . . . . .	23	38	11	49	63	33	41	41	295	—	8	8
138	Malattie degli organi genitali dell'uomo, non indicate come veneree . . . . .	1	—	1	2	—	—	—	—	4	—	—	—
139	Malattie degli organi genitali della donna, non designate come veneree . . . . .	1	5	2	3	6	5	7	5	38	38	1	1
	a) ovaie, trombe e parametri . . . . .	1	2	2	2	2	6	3	—	18	18	—	—
	b) utero . . . . .	—	3	—	1	4	3	4	3	18	18	1	—
	c) mammelle . . . . .	—	—	—	—	—	—	—	1	1	1	—	—
	d) altre . . . . .	—	—	—	—	—	—	—	1	1	1	—	—
	<b>XI. - Malattie della gravidanza, parto e puerperio. . . . .</b>	<b>8</b>	<b>37</b>	<b>14</b>	<b>31</b>	<b>28</b>	<b>21</b>	<b>20</b>	<b>23</b>	<b>182</b>	<b>182</b>	<b>2</b>	<b>6</b>
140	Aborto con condizioni settiche . . . . .	—	1	—	1	2	1	2	—	7	7	1	2
141	Aborto, senza indicazione di condizioni settiche, ma comprese le emorragie . . . . .	—	2	—	—	—	1	—	—	3	3	—	1
142	Gestazione ectopica . . . . .	—	1	1	3	2	2	—	1	10	10	—	—
143	Altri accidenti della gravid. (non compr. le emorragie) . . . . .	—	1	—	—	—	—	—	—	1	1	—	—
144	Emorragia puerperale . . . . .	3	8	5	7	5	4	6	6	44	44	—	1
	a) da placenta previa . . . . .	1	4	2	4	4	3	3	1	22	22	—	—
	b) altre emorragie . . . . .	2	4	3	3	1	1	3	5	22	22	—	—
145	Setticemia e infezioni puerperali (non specificate come conseguenza d'aborto) . . . . .	3	11	2	2	8	2	2	6	36	36	—	—
	a) setticemia e piemia puerperali . . . . .	3	11	2	2	8	2	2	6	36	36	—	—
	b) tetano puerperale . . . . .	—	—	—	—	—	—	—	—	—	—	—	—
146	Albuminuria e eclampsia puerperale . . . . .	1	6	5	11	7	9	7	4	50	50	1	1
147	Altre forme di tossiemia della gravidanza . . . . .	—	—	—	—	—	—	—	—	—	—	—	—
148	Phlegmasia alba dolens, embolia o morte improvvisa puerperale (non indicata come settica) . . . . .	—	1	—	2	2	—	1	5	11	11	—	—
	a) phlegmasia alba dolens e trombosi . . . . .	—	1	—	—	—	—	—	2	3	3	—	—
	b) embolia o morte improvvisa . . . . .	—	—	—	2	2	—	1	3	8	8	—	—
149	Altri accidenti del parto . . . . .	1	6	1	5	2	2	2	—	15	19	—	—
150	Altre malattie non definite o condizioni non specificate del puerperio . . . . .	—	—	—	—	—	—	—	1	1	1	—	—
	<b>XII. - Malattie della pelle e del tessuto cellulare . . . . .</b>	<b>11</b>	<b>35</b>	<b>16</b>	<b>16</b>	<b>20</b>	<b>25</b>	<b>30</b>	<b>29</b>	<b>176</b>	<b>80</b>	<b>8</b>	<b>8</b>
151	Foruncoli . . . . .	1	—	2	4	—	4	5	6	22	7	2	—
152	Flemmone, ascesso caldo . . . . .	8	23	6	7	14	13	16	13	100	43	3	5
153	Altre malattie della pelle, dei suoi annessi e del tessuto cellulare . . . . .	2	12	2	5	6	8	9	10	54	30	3	3
	<b>XIII. - Malattie delle ossa e degli organi della locomozione . . . . .</b>	<b>7</b>	<b>11</b>	<b>8</b>	<b>10</b>	<b>15</b>	<b>18</b>	<b>11</b>	<b>18</b>	<b>98</b>	<b>41</b>	<b>1</b>	<b>9</b>
154	Osteomielite infettiva acuta . . . . .	6	7	7	7	12	8	6	12	65	26	1	6
155	Altre malattie delle ossa eccettuata la tubercolosi . . . . .	—	2	1	1	2	5	4	5	20	9	—	2
156	Malattie delle articol. e degli altri organi della locomoz. . . . .	1	2	—	2	1	5	1	1	13	6	—	1
	a) articolazioni, eccettuata la tubercolosi e il reumatismo . . . . .	1	1	—	2	1	5	1	1	12	6	—	1
	b) altri organi della locomozione . . . . .	—	1	—	—	—	—	—	—	1	—	—	—
	<b>XIV. - Vizi di conformazione congeniti . . . . .</b>	<b>13</b>	<b>54</b>	<b>23</b>	<b>42</b>	<b>58</b>	<b>65</b>	<b>39</b>	<b>41</b>	<b>335</b>	<b>159</b>	<b>8</b>	<b>15</b>
157	Vizi di conformaz. congeniti (non compr. i nati-morti) . . . . .	13	54	23	42	58	65	39	41	335	159	8	15
	a) idrocefalia . . . . .	—	5	—	4	4	3	3	5	24	13	2	2
	b) spina bifida e meningocele . . . . .	1	9	8	5	2	13	12	2	52	25	2	3
	c) malformazioni congenite del cuore . . . . .	7	21	9	13	35	26	18	13	142	69	1	6
	d) mostruosità . . . . .	1	6	2	5	2	7	1	2	26	10	1	1
	e) altri . . . . .	4	13	4	15	15	16	5	19	91	42	3	3
	<b>XV. - Malattie dell'infanzia . . . . .</b>	<b>118</b>	<b>507</b>	<b>308</b>	<b>337</b>	<b>358</b>	<b>396</b>	<b>375</b>	<b>385</b>	<b>2.784</b>	<b>1.157</b>	<b>54</b>	<b>92</b>
158	Debolezza congenita . . . . .	25	184	182	67	77	152	87	118	892	367	13	48
159	Nascita prematura (non compresi i nati-morti) . . . . .	55	227	63	179	175	181	176	173	1.233	531	33	25
160	Conseguenze del parto (non compresi i nati morti) . . . . .	6	25	13	18	27	15	23	23	150	46	1	1
	a) con indicazione di operazione cesarea . . . . .	—	—	—	—	—	—	—	—	—	—	—	—
	b) senza indicazione di operazione cesarea . . . . .	6	25	13	18	27	15	23	23	150	46	1	1

(\*) Cfr. la corrispondente nota a pag. 210.

(a) Cfr. la nota (a) a pag. 210.

(b) Cfr. la nota (b) a pag. 6.

cause (\*). — Italia, Regioni e Provincie.  
1941

VENEZIA-GIULIA E ZARA					EMILIA										TOSCANA						NUMERI DELL'ELENCO NOSOLOGICO (Nom. dett.)
Istria (Pola)	Trieste	Zara	TOTALE		Bologna	Ferrara	Forlì	Modena	Parma	Piacenza	Ravenna	Reggio nell'Emilia	TOTALE		Apuania (b)	Arezzo	Firenze	Grosseto	Livorno	Lucca	
			MF	F									MF	F							
15	16	17	18	19	20	21	22	23	24	25	26	27	28	29	30	31	32	33	34	35	
2	5	2	11	4	13	2	3	2	2	2	3	2	29	7	—	4	2	—	4	3	134
1	5	2	10	3	8	—	1	1	2	—	2	2	16	6	—	3	2	—	3	3	a
1	—	—	1	1	b	2	2	1	—	2	—	1	13	1	—	1	—	—	1	—	b
8	2	1	15	—	15	6	6	8	6	2	9	4	56	17	7	4	27	4	6	15	135
6	2	1	12	—	12	5	4	5	6	2	7	4	45	16	6	2	25	3	4	14	a
2	1	—	3	—	3	—	2	3	—	—	2	—	11	1	—	2	2	1	1	1	b
3	4	—	8	—	3	—	2	3	3	1	2	—	14	—	—	2	7	2	3	1	136
—	3	—	3	—	2	—	2	2	2	—	1	—	7	—	—	1	2	1	1	1	a
3	1	—	5	—	1	—	2	1	1	1	1	—	7	—	—	1	5	1	2	1	b
9	22	1	48	—	71	22	30	21	44	16	35	17	262	—	15	10	39	8	19	21	137
—	—	—	—	—	1	—	—	—	—	—	—	—	1	—	—	—	2	—	—	1	138
3	2	—	7	7	6	3	4	10	1	—	2	5	31	31	—	3	6	—	1	1	139
2	1	—	4	4	4	3	2	6	1	—	2	—	18	18	—	3	6	—	1	1	a
1	1	—	3	3	1	—	2	4	—	—	—	—	12	12	—	—	—	—	—	—	b
—	—	—	—	—	1	—	—	—	—	—	—	—	1	—	—	—	—	—	—	—	c
7	9	1	25	25	29	9	18	16	13	8	16	—	128	128	8	6	22	5	3	9	d
1	—	—	5	5	2	1	—	1	—	1	—	1	6	6	2	—	1	1	—	—	140
—	—	—	1	1	—	—	1	1	—	—	—	—	2	2	—	—	—	—	—	—	141
1	1	—	2	2	3	1	—	1	2	—	2	—	9	9	—	—	3	—	—	—	142
3	4	1	9	9	5	1	3	4	3	6	2	6	30	30	2	1	4	1	1	3	143
3	4	1	9	9	2	1	1	4	3	5	1	4	10	10	—	1	1	1	1	1	144
—	—	—	—	—	3	—	2	4	3	3	2	3	20	20	2	—	3	—	—	2	a
—	3	—	3	3	2	—	2	4	3	3	2	3	19	19	2	1	5	1	—	3	b
—	3	—	3	3	2	—	2	4	3	3	2	3	19	19	2	1	5	1	—	3	a
1	1	—	4	4	10	6	9	2	2	—	1	4	34	34	—	1	4	1	1	1	b
—	—	—	—	—	1	—	—	—	—	—	—	—	2	2	—	—	—	—	1	—	146
1	—	—	1	1	2	—	—	—	2	2	—	—	6	6	—	1	2	—	—	1	147
1	—	—	1	1	2	—	—	—	2	2	—	—	6	6	—	1	2	—	—	1	148
—	—	—	—	—	4	—	5	5	2	—	1	2	20	20	2	2	3	1	—	1	a
—	—	—	—	—	—	—	—	—	—	—	—	—	—	—	—	—	—	—	—	—	b
14	19	4	53	25	31	24	14	17	8	11	6	12	123	62	11	15	23	9	15	17	149
1	3	—	6	—	10	4	2	1	—	2	—	—	19	10	3	—	2	—	—	2	150
9	13	2	32	17	16	14	6	10	5	4	4	10	69	34	8	10	18	8	12	12	151
4	3	2	15	8	5	6	6	6	3	5	2	2	35	18	—	5	3	1	3	3	152
8	5	1	24	8	21	8	7	6	10	7	4	7	70	32	6	5	27	4	1	9	153
4	3	1	15	5	11	6	1	2	3	6	2	5	36	13	5	5	14	3	—	6	154
3	1	—	6	2	6	1	3	3	3	1	1	1	19	10	1	—	4	—	—	2	155
1	1	—	3	1	4	1	3	1	4	—	1	1	15	9	—	—	9	1	1	1	156
1	1	—	3	1	4	1	2	1	4	—	1	1	14	9	—	—	7	1	1	1	a
—	—	—	—	—	—	—	1	—	—	—	—	—	1	—	—	—	2	—	—	—	b
22	17	2	64	25	47	24	47	41	36	17	20	23	255	104	11	22	58	12	16	41	157
22	17	2	64	25	47	24	47	41	36	17	20	23	255	104	11	22	58	12	16	41	a
—	1	—	5	1	7	2	6	3	4	—	2	1	25	6	1	4	4	1	2	3	b
4	2	1	12	9	4	7	3	11	7	3	3	4	42	22	1	3	4	2	1	4	c
12	7	—	26	4	21	10	22	18	15	8	11	12	117	44	5	6	28	5	10	25	d
1	—	—	2	—	2	1	1	3	2	—	1	2	12	5	1	1	6	—	3	2	e
5	7	1	19	11	13	4	15	6	8	6	3	4	59	27	3	5	16	4	—	7	—
298	192	21	657	266	385	172	265	346	151	163	87	255	1.821	798	105	243	392	102	97	135	158
211	28	17	317	135	81	36	85	116	12	46	23	63	464	194	21	48	67	26	20	19	159
53	119	1	235	94	210	87	121	165	102	81	43	126	935	426	54	144	238	52	59	76	160
7	19	—	28	12	30	5	15	13	12	7	7	5	94	38	13	8	35	6	2	18	a
7	19	—	28	12	30	5	15	13	12	7	7	5	94	38	13	8	35	6	2	18	b

Segue Tav. 82. — Morti per  
Segue Anno

NUMERI DELL'ELENCO NOSOLOGICO (Nom. dett.)	CAUSE DI MORTE (a)	VENETO									TOTALE		Carnaro (Fiume)	Gorizia
		Belluno	Padova	Rovigo	Treviso	Udine	Venezia	Verona	Vicenza	MF	F			
		3	4	5	6	7	8	9	10	11	12			
161	Altre malattie speciali dell'infanzia . . . . .	28	71	50	73	75	48	85	71	509	213	7	14	
	a) atelectasia . . . . .	2	2	5	2	1	1	—	—	13	5	1	1	
	b) ittero dei neonati . . . . .	5	16	2	9	12	5	12	15	76	28	1	4	
	c) sclerema e altre . . . . .	21	53	43	62	66	42	77	56	420	180	6	5	
	<b>XVI. - Senilità . . . . .</b>	<b>272</b>	<b>412</b>	<b>257</b>	<b>407</b>	<b>707</b>	<b>239</b>	<b>516</b>	<b>457</b>	<b>3.267</b>	<b>1.862</b>	<b>156</b>	<b>489</b>	
162	Senilità . . . . .	272	412	257	407	707	239	516	457	3.267	1.862	156	489	
	a) con demenza senile . . . . .	11	9	7	10	11	13	14	29	104	54	6	4	
	b) senza demenza senile . . . . .	261	403	250	397	696	226	502	428	3.163	1.808	150	485	
	<b>XVII. - Morti violente e accidentali . . . . .</b>	<b>108</b>	<b>218</b>	<b>101</b>	<b>171</b>	<b>340</b>	<b>223</b>	<b>219</b>	<b>212</b>	<b>1.597</b>	<b>365</b>	<b>95</b>	<b>161</b>	
163 a 171	<b>Suicidi :</b>	<b>21</b>	<b>26</b>	<b>15</b>	<b>20</b>	<b>42</b>	<b>23</b>	<b>26</b>	<b>25</b>	<b>198</b>	<b>41</b>	<b>17</b>	<b>24</b>	
163	per ingestione di veleni solidi o liquidi o per as-	—	—	—	—	—	1	2	2	5	4	2	3	
	sorbimento di sostanze corrosive . . . . .	—	—	—	—	—	—	—	—	—	—	—	—	
164	da gas tossici . . . . .	—	—	—	—	2	—	—	—	2	—	—	—	
165	per impiccamento o strangolamento . . . . .	12	7	5	10	16	4	10	14	78	13	6	11	
166	per annegamento . . . . .	3	5	6	3	6	7	7	5	42	17	1	3	
167	con arma da fuoco . . . . .	1	8	3	3	8	5	3	3	34	1	4	5	
168	con arma da punta e da taglio . . . . .	1	2	—	2	2	—	2	—	9	1	1	—	
169	per precipitazione da luogo elevato . . . . .	1	2	—	1	3	4	2	1	14	3	3	—	
170	per schiacciamento . . . . .	2	1	1	1	4	2	—	—	11	2	—	—	
171	con altri mezzi . . . . .	1	1	—	—	1	—	—	—	3	—	—	2	
172 a 175	<b>Omicidi (1) :</b>	<b>—</b>	<b>3</b>	<b>5</b>	<b>1</b>	<b>3</b>	<b>3</b>	<b>4</b>	<b>4</b>	<b>23</b>	<b>15</b>	<b>2</b>	<b>5</b>	
172	Infanticidio (fanciulli al disotto d'un anno) . . . . .	—	—	1	—	—	—	—	—	1	1	1	—	
	a) subito dopo la nascita . . . . .	—	—	1	—	—	—	—	—	1	1	—	—	
	b) altri, prima d'un anno . . . . .	—	—	—	—	—	—	—	—	—	—	1	—	
173	Omicidi con arma da fuoco (persona di un anno e più)	—	2	2	—	2	3	—	2	11	8	—	—	
174	Omicidi con arma da taglio e da punta (persone di	—	1	—	—	—	—	1	2	4	3	1	1	
	un anno e più) . . . . .	—	—	—	—	—	—	—	—	—	—	—	—	
175	Omicidi con altri mezzi su persone di un anno e più	—	—	2	1	1	—	3	—	7	3	—	2	
176 a 194	<b>Morti accidentali :</b>	<b>81</b>	<b>170</b>	<b>76</b>	<b>141</b>	<b>276</b>	<b>173</b>	<b>174</b>	<b>162</b>	<b>1.253</b>	<b>283</b>	<b>63</b>	<b>117</b>	
176	Morsi o punture d'animali velenosi . . . . .	—	—	—	—	—	—	—	—	—	—	—	—	
177	Avvelenamenti da alimenti guasti . . . . .	—	—	—	—	—	—	2	—	2	—	—	—	
178	Assorbimento di gas tossici . . . . .	2	1	—	—	6	2	2	1	14	1	4	—	
179	Altri avvelenamenti accidentali acuti, eccettuati quelli	—	2	1	2	3	1	4	—	13	4	—	—	
	da gas . . . . .	—	—	—	—	—	—	—	—	—	—	—	—	
180	Per incendio . . . . .	—	—	—	—	—	—	—	—	—	—	—	—	
181	Per ustioni accidentali (diverse da quelle per incendio)	4	17	11	8	23	15	17	28	123	63	5	8	
182	Per soffocazione meccanica accidentale . . . . .	—	5	—	1	1	1	1	—	9	4	—	—	
183	Per annegamento accidentale . . . . .	11	47	30	51	53	72	37	27	328	65	3	14	
184	Per trauma accidentale da arma da fuoco (escluse le	—	3	—	2	9	2	3	5	24	1	6	—	
	ferite di guerra) . . . . .	—	—	—	—	—	—	—	—	—	—	—	—	
185	Per trauma accidentale da arma da punta o da taglio	—	—	1	—	—	—	1	1	3	—	—	—	
	(escluse le ferite di guerra) . . . . .	—	—	—	—	—	—	—	—	—	—	—	—	
186	Per lesioni accidentali da caduta, schiacciamento, frana	41	66	26	56	122	46	86	74	520	105	26	58	
188	Per violenze di animali . . . . .	—	1	2	1	2	—	2	—	8	1	1	—	
189	Per fame o sete . . . . .	—	—	—	—	—	—	—	—	—	—	—	—	
190	Per freddo eccessivo . . . . .	3	2	—	2	11	7	4	1	30	4	—	—	
191	Per caldo eccessivo . . . . .	—	—	—	1	—	—	—	—	1	1	—	—	
192	Per fulmine . . . . .	1	3	—	1	3	1	1	1	11	2	—	—	
193	Per accidenti dovuti a corrente elettrica . . . . .	—	2	1	—	7	6	3	—	19	2	3	—	
194	Per altri accidenti . . . . .	19	21	4	13	36	20	11	24	148	30	15	2	
	a) corpi estranei . . . . .	—	—	—	—	—	—	—	1	1	1	—	—	
	b) altri . . . . .	19	21	4	13	36	20	11	23	147	29	15	2	
195	Morte violenta, di cui la natura (accidente, omicidio,	5	18	5	8	15	23	11	18	103	26	6	1	
	suicidio) è sconosciuta . . . . .	—	—	—	—	—	—	—	—	—	—	—	—	
196	Per ferite di guerra . . . . .	—	1	—	1	4	6	4	3	15	—	7	—	
198	Per esecuzione giudiziaria . . . . .	1	—	—	—	—	—	—	—	1	—	—	—	
	<b>XVIII. - Cause di morte non determinate . . . . .</b>	<b>58</b>	<b>135</b>	<b>68</b>	<b>136</b>	<b>154</b>	<b>123</b>	<b>145</b>	<b>106</b>	<b>919</b>	<b>384</b>	<b>31</b>	<b>6</b>	
199	Morte improvvisa . . . . .	15	62	31	54	80	52	82	39	415	145	11	2	
200	Cause non specificate o mal definite . . . . .	43	73	37	82	74	71	63	61	504	235	20	4	
	<b>COMPLESSO . . . . .</b>	<b>3.026</b>	<b>7.619</b>	<b>3.590</b>	<b>6.621</b>	<b>9.659</b>	<b>7.489</b>	<b>7.786</b>	<b>7.106</b>	<b>52.896</b>	<b>25.483</b>	<b>1.591</b>	<b>2.93</b>	

(\*) Cfr. la corrispondente nota a pag. 210.

(a) Cfr. la nota (a) a pag. 210.

(b) Cfr. la nota (3) a pag. 6.

(1) Cfr. la nota (1) a pag. 190.

cause (\*). — Italia, Regioni e Provincie.  
1941

VENEZIA GIULIA E ZARA					EMILIA										TOSCANA							NUMERI DELL'ELENCO NOSOLOGICO (Nom. dett.)
Istria (Pola)	Trieste	Zara	TOTALE		Bologna	Ferrara	Forlì	Modena	Parma	Piacenza	Ravenna	Reggio nell'Emilia	TOTALE		Apuania (b)	Arezzo	Firenze	Grosseto	Livorno	Lucca	36	
			MF	F									MF	F								
15	16	17	18	19	20	21	22	23	24	25	26	27	28	29	30	31	32	33	34	35		
27	26	3	77	25	64	44	44	52	25	27	14	61	331	140	17	43	52	18	16	22	161	
1	2	—	4	—	2	—	2	—	—	1	2	1	8	4	—	2	1	—	1	—	a	
7	2	—	18	5	13	10	7	2	2	5	3	5	47	21	2	4	9	4	1	4	b	
19	22	3	55	20	49	34	35	50	23	21	9	55	276	115	15	37	42	14	14	18	c	
<b>637</b>	<b>556</b>	<b>37</b>	<b>1.875</b>	<b>1.032</b>	<b>397</b>	<b>222</b>	<b>382</b>	<b>342</b>	<b>268</b>	<b>344</b>	<b>211</b>	<b>340</b>	<b>2.506</b>	<b>1.336</b>	<b>208</b>	<b>296</b>	<b>820</b>	<b>162</b>	<b>155</b>	<b>375</b>		
637	556	37	1.875	1.032	397	222	382	342	268	344	211	340	2.506	1.336	208	296	820	162	155	375	162	
9	18	—	37	26	20	9	5	3	4	5	—	19	65	28	5	5	19	1	2	10	a	
628	538	37	1.838	1.008	377	213	377	339	264	339	211	321	2.441	1.308	203	291	801	161	153	365	b	
<b>149</b>	<b>278</b>	<b>40</b>	<b>723</b>	<b>140</b>	<b>357</b>	<b>134</b>	<b>199</b>	<b>168</b>	<b>119</b>	<b>107</b>	<b>124</b>	<b>134</b>	<b>1.342</b>	<b>339</b>	<b>104</b>	<b>132</b>	<b>308</b>	<b>101</b>	<b>138</b>	<b>111</b>		
19	60	1	121	27	79	28	30	38	23	14	26	41	279	90	10	12	75	14	29	13	163 a 171	
1	7	—	13	6	4	4	—	—	—	1	2	1	12	9	—	1	14	1	—	—	163	
1	4	—	5	2	5	—	—	—	—	—	1	—	6	2	—	—	—	—	—	—	164	
3	8	—	28	3	28	5	7	20	8	7	6	17	98	27	3	4	18	7	11	9	165	
3	7	—	14	8	17	6	7	2	6	1	6	5	54	23	1	3	13	4	6	1	166	
6	14	1	30	9	9	10	7	5	4	4	6	2	47	8	4	3	13	1	4	2	167	
—	2	—	3	—	2	1	4	3	2	—	1	3	16	4	—	—	2	1	1	—	168	
3	18	—	24	7	6	1	2	6	1	1	1	7	25	13	2	1	11	—	4	1	169	
—	—	—	—	—	8	1	3	2	2	—	3	2	21	4	—	—	2	—	3	—	170	
—	—	—	4	1	—	—	—	—	—	—	—	—	—	—	—	—	2	—	—	—	171	
<b>6</b>	<b>3</b>	—	<b>16</b>	<b>4</b>	<b>10</b>	—	<b>3</b>	<b>2</b>	—	<b>1</b>	<b>3</b>	—	<b>19</b>	<b>7</b>	<b>1</b>	—	<b>2</b>	—	<b>2</b>	<b>3</b>	172 a 175	
—	—	—	1	—	—	—	—	1	—	1	1	—	3	—	—	—	—	—	—	—	172	
—	—	—	—	—	—	—	—	—	—	—	—	—	2	—	—	—	—	—	—	—	a	
—	—	—	1	—	—	—	—	1	—	1	1	—	1	—	—	—	—	—	—	—	b	
4	—	—	6	2	7	—	—	1	—	—	1	—	9	5	1	—	2	—	2	3	173	
—	—	—	2	1	2	—	—	—	—	—	—	—	2	1	—	—	—	—	—	—	174	
2	3	—	7	1	1	—	3	—	—	—	—	1	5	1	—	—	—	—	—	—	175	
<b>113</b>	<b>180</b>	<b>15</b>	<b>492</b>	<b>92</b>	<b>223</b>	<b>101</b>	<b>136</b>	<b>112</b>	<b>88</b>	<b>82</b>	<b>82</b>	<b>86</b>	<b>910</b>	<b>221</b>	<b>73</b>	<b>107</b>	<b>215</b>	<b>78</b>	<b>91</b>	<b>85</b>	176 a 194	
1	—	—	1	1	—	—	—	—	—	—	—	—	—	—	—	—	—	—	—	—	176	
—	—	—	1	1	—	—	—	—	—	—	—	—	—	—	—	—	1	1	—	2	177	
—	8	—	15	6	1	3	2	3	1	—	1	—	11	2	3	2	6	2	3	—	178	
1	2	1	5	1	1	1	—	1	1	1	—	—	4	3	1	1	3	—	1	—	179	
—	2	—	3	1	3	—	—	—	—	2	1	—	7	3	—	—	—	—	—	—	180	
11	11	3	38	19	16	13	16	19	12	7	9	8	100	55	12	17	22	11	6	10	181	
1	—	—	1	—	1	1	2	1	—	2	—	—	7	5	—	—	—	—	—	—	182	
23	23	4	67	9	39	25	17	24	18	12	15	19	177	37	5	13	16	4	16	14	183	
3	1	2	12	—	2	3	2	2	1	1	3	1	15	—	2	5	6	1	2	2	184	
—	1	—	1	—	—	—	1	—	—	—	—	—	1	—	—	—	—	—	1	—	185	
34	94	3	215	35	112	38	63	45	44	38	34	41	419	86	34	34	120	33	51	35	186	
—	1	—	3	—	1	2	2	1	1	3	2	2	14	2	—	1	3	—	—	1	188	
—	—	—	—	—	—	—	—	—	—	—	—	—	—	—	—	—	—	—	—	—	189	
4	5	—	11	2	15	—	16	—	3	6	—	2	42	1	5	4	4	1	1	5	190	
—	—	1	1	1	1	2	—	1	—	—	3	—	7	1	1	1	—	1	—	1	191	
3	—	—	5	2	—	—	—	2	1	1	—	1	5	1	—	3	1	5	—	1	192	
2	5	—	12	2	3	4	3	1	—	—	—	3	14	1	2	1	6	2	3	8	193	
30	27	5	101	12	29	5	10	9	6	11	9	8	87	24	5	24	27	18	7	5	194	
1	—	—	1	1	—	—	1	—	—	1	—	—	2	1	—	—	2	—	1	—	a	
29	27	5	100	11	29	5	9	9	6	10	9	8	85	23	5	24	25	18	6	5	b	
5	13	5	40	10	14	5	11	14	8	6	6	6	70	21	6	11	6	5	7	7	195	
6	15	15	47	7	31	—	15	2	—	4	7	—	63	—	14	2	10	—	9	3	196	
—	7	—	7	—	—	—	—	—	—	—	—	1	1	—	—	—	—	—	—	—	198	
<b>86</b>	<b>31</b>	<b>9</b>	<b>221</b>	<b>89</b>	<b>139</b>	<b>62</b>	<b>57</b>	<b>81</b>	<b>52</b>	<b>45</b>	<b>52</b>	<b>63</b>	<b>551</b>	<b>225</b>	<b>54</b>	<b>41</b>	<b>166</b>	<b>45</b>	<b>20</b>	<b>65</b>		
19	10	4	67	19	82	28	31	23	28	27	25	25	277	109	31	20	105	8	10	30	199	
67	21	5	154	70	57	34	26	58	24	18	23	34	274	116	23	21	61	37	10	35	200	
<b>4.057</b>	<b>5.242</b>	<b>501</b>	<b>14.322</b>	<b>6.552</b>	<b>9.258</b>	<b>4.183</b>	<b>5.597</b>	<b>5.511</b>	<b>4.385</b>	<b>3.806</b>	<b>3.266</b>	<b>4.287</b>	<b>40.303</b>	<b>19.111</b>	<b>2.404</b>	<b>4.002</b>	<b>11.087</b>	<b>2.049</b>	<b>3.320</b>	<b>4.519</b>		

Segue Tav. 82. — Morti per  
Segue Anni

NUMERI DELL'ELENCO NOSOLOGICO (Nom. dett.)	CAUSE DI MORTE (a)	Segue TOSCANA					MARCHE					Perugia	
		Pisa	Pistoia	Stena	TOTALE		Ancona	Ascoli Piceno	Macerata	Pesaro e Urbino	TOTALE		
					MF	F					MF		F
1	2	3	4	5	6	7	8	9	10	11	12	13	14
	<b>I. - Malattie infettive e parassitarie . . . . .</b>	<b>561</b>	<b>346</b>	<b>392</b>	<b>4 612</b>	<b>2 204</b>	<b>551</b>	<b>336</b>	<b>330</b>	<b>347</b>	<b>1 564</b>	<b>714</b>	<b>6</b>
1 e 2	<i>Febbre tifoidea e paratifi . . . . .</i>	26	5	16	181	96	35	21	26	14	96	54	
1	Febbre tifoidea (tifo addominale)	22	4	16	163	87	33	21	21	14	89	48	
2	Paratifo . . . . .	4	1	—	18	9	2	—	5	—	7	6	
3	Tifo petecchiale . . . . .	—	—	—	—	—	—	—	—	—	—	—	
5	Febbre ondulante . . . . .	2	5	—	25	7	—	—	—	—	—	—	
6	Vaiolo . . . . .	—	—	—	—	—	—	—	—	—	—	—	
	a) Vaiolo . . . . .	—	—	—	—	—	—	—	—	—	—	—	
	b) vaioloide, alastrim . . . . .	—	—	—	—	—	—	—	—	—	—	—	
	c) non specificato . . . . .	—	—	—	—	—	—	—	—	—	—	—	
7	Morbillo . . . . .	9	1	8	72	37	13	7	3	11	34	9	
8	Scarlattina . . . . .	—	2	—	6	3	—	5	—	2	7	3	
9	Tosse convulsa . . . . .	21	3	6	92	59	20	9	12	8	49	32	
10	Difterite . . . . .	11	12	5	94	44	20	18	24	19	81	34	
11	Influenza . . . . .	90	66	43	451	236	47	51	29	51	178	84	
	a) con complicazioni respiratorie indicate . . . . .	69	54	35	348	180	32	33	24	46	135	64	
	b) senza complicazioni respiratorie indicate . . . . .	21	14	8	103	56	15	18	5	5	43	20	
13	Dissenteria . . . . .	—	—	1	6	3	1	1	—	3	5	2	
	a) amebica . . . . .	—	—	—	1	—	—	1	—	—	1	1	
	b) bacillare . . . . .	—	—	1	2	2	—	—	—	3	3	1	
	c) non specificata o dovuta ad altre cause . . . . .	—	—	—	3	1	1	—	—	—	1	—	
15	Risipola . . . . .	1	4	2	34	16	7	5	2	1	15	7	
16	Poliomielite anteriore acuta e poliencfalite acuta . . . . .	2	—	3	19	6	3	3	5	1	12	5	
17	Encefalite letargica o epidemica . . . . .	4	5	3	26	13	3	6	8	5	27	7	
18	Meningite cerebro-spinale epidemica . . . . .	2	2	3	29	9	11	14	2	3	30	12	
20	Pustola maligna o carbonchio (bacillus anthracis) . . . . .	—	2	—	9	3	1	1	—	—	2	1	
21	Rabbia . . . . .	—	—	—	—	—	—	—	—	—	—	—	
22	Tetano . . . . .	2	1	1	35	12	12	6	4	6	28	18	
23 a 32	<b>Tubercolosi :</b>	<b>338</b>	<b>202</b>	<b>263</b>	<b>3 107</b>	<b>1 445</b>	<b>321</b>	<b>162</b>	<b>173</b>	<b>193</b>	<b>849</b>	<b>374</b>	<b>4</b>
23	dell'apparato respiratorio (compresi i gangli tra- cheo-bronchiali) . . . . .	255	161	202	2 407	1 110	234	113	105	133	585	230	2
24	delle meningi e del sistema nervoso centrale . . . . .	32	13	12	231	93	26	22	17	30	95	49	
25	degli intestini e del peritoneo (compresi i gangli mesenterici e retroperitoneali) . . . . .	19	13	15	127	76	16	8	15	9	48	30	
26	della colonna vertebrale . . . . .	4	2	7	45	33	5	3	10	1	19	12	
27	delle ossa e delle articolazioni (colonna vertebrale eccettuata) . . . . .	9	7	6	115	51	14	2	5	5	26	13	
28	della pelle e del tessuto cellulare sottocutaneo . . . . .	1	—	—	3	2	—	1	1	—	2	2	
29	del sistema linfatico (eccettuati i gangli bronchiali, mesenterici e retroperitoneali) . . . . .	1	—	2	8	4	1	—	2	—	3	1	
30	dell'apparato genito-urinario . . . . .	2	1	—	26	11	4	—	3	2	9	5	
31	Altre localizzazioni della tubercolosi . . . . .	1	—	1	2	1	—	—	1	1	2	1	
32	Tubercolosi disseminata . . . . .	14	5	16	141	64	21	13	14	12	60	31	
	a) acuta . . . . .	7	2	3	41	19	8	8	4	5	25	12	
	b) cronica . . . . .	3	—	2	18	10	4	1	6	2	12	7	
	c) non specificata . . . . .	4	3	13	82	35	9	4	5	6	23	12	
33	Lebbra . . . . .	—	—	—	2	—	—	—	—	—	—	—	
34	Sifilide . . . . .	3	7	5	57	20	10	3	5	2	20	6	
	a) congenita . . . . .	—	3	1	15	9	2	2	3	—	7	4	
	b) acquisita . . . . .	—	—	—	—	—	—	—	—	—	—	—	
	c) non specificata . . . . .	3	4	4	42	11	8	1	2	2	13	2	
35	Infezione gonococcica e altre malattie veneree . . . . .	1	—	—	1	—	—	—	1	—	1	—	
36	Infezione purulenta e setticemia, non puerperali . . . . .	45	24	28	319	178	40	19	30	15	104	55	
	a) setticemia . . . . .	42	21	26	286	163	34	19	27	12	92	48	
	b) piemia . . . . .	3	3	1	30	14	6	—	2	2	16	5	
	c) gangrena gassosa . . . . .	—	—	1	3	1	—	—	1	1	2	2	
38	Malaria . . . . .	3	—	—	10	1	3	1	—	3	7	—	
	a) febbre malarica . . . . .	1	—	—	6	—	3	1	—	3	7	—	
	b) cachessia palustre . . . . .	2	—	—	4	1	—	—	—	—	—	—	
39	Altre malattie dovute a protozoi parassiti . . . . .	—	—	—	3	—	—	—	—	—	—	—	
40	Anchilostomiasi . . . . .	—	—	—	2	1	—	—	—	—	—	—	
41	Cisti idatica . . . . .	—	—	1	10	4	1	1	2	1	5	3	
	a) del fegato . . . . .	—	—	—	5	2	1	1	1	1	3	2	
	b) altre localizzazioni . . . . .	—	—	1	5	2	—	—	1	1	2	1	

(\*) Cfr. la corrispondente nota a pag. 210.

(a) Cfr. la nota (a) a pag. 210.

(b) Cfr. la nota (3) a pag. 7.



Segue Tav. 82. — Morti p  
Segue An

NUMERI DELL'ELENCO NOSOLOGICO (Nom. dett.)	CAUSE DI MORTE (a)	Segue TOSCANA					MARCHE					Perugia	
		Pisa	Pistoia	Siena	TOTALE		Ancona	Ascoli Piceno	Macerata	Pesaro e Urbino	TOTALE		
					MF	F					MF		F
1	2	3	4	5	6	7	8	9	10	11	12	13	14
42	Altre malattie dovute a elminti . . . . .	—	1	1	6	4	1	2	3	4	10	3	
43	Micosi . . . . .	—	1	1	7	2	2	1	—	4	7	3	
44	Altre malattie infettive e parassitarie . . . . .	1	1	2	9	5	—	—	1	1	2	2	
	<b>II. - Tumori (neoplasie) . . . . .</b>	<b>526</b>	<b>282</b>	<b>410</b>	<b>4.582</b>	<b>2.276</b>	<b>379</b>	<b>192</b>	<b>299</b>	<b>315</b>	<b>1.189</b>	<b>629</b>	<b>4</b>
45 a 53	<i>Cancro e altri tumori maligni . . . . .</i>	<b>490</b>	<b>263</b>	<b>395</b>	<b>4.371</b>	<b>2.143</b>	<b>358</b>	<b>178</b>	<b>288</b>	<b>302</b>	<b>1.127</b>	<b>590</b>	<b>4</b>
45	Tumori maligni della cavità boccale e della faringe . . . . .	21	14	5	145	21	9	10	9	10	38	7	
46	Tumori maligni del tubo digerente e del peritoneo . . . . .	299	163	285	2.873	1.286	190	93	191	197	671	301	2
	a) esofago . . . . .	8	5	6	72	10	7	6	10	4	27	6	
	b) stomaco e duodeno . . . . .	161	101	215	1.907	828	114	54	129	150	447	197	1
	c) retto . . . . .	24	7	14	153	85	12	4	5	3	24	8	
	d) fegato e vie biliari . . . . .	54	33	22	409	212	35	23	27	29	114	57	
	e) pancreas . . . . .	6	2	7	42	17	2	—	3	2	7	2	
	f) peritoneo . . . . .	—	—	2	12	9	—	1	—	—	4	3	
	g) altri organi . . . . .	46	15	19	278	145	18	5	16	9	48	28	
47	Tumori maligni dell'apparato respiratorio . . . . .	15	5	8	146	35	15	5	7	2	29	16	
48	— dell'utero . . . . .	25	21	23	259	259	33	13	17	20	83	83	
49	— degli altri organi genitali della donna . . . . .	7	2	3	39	39	5	1	3	2	11	11	
50	— delle mammelle . . . . .	34	11	13	232	230	36	16	14	12	78	77	
51	— degli organi genito-urinari dell'uomo . . . . .	28	8	10	168	—	19	6	7	14	46	—	
52	— della pelle . . . . .	5	2	9	70	25	9	7	5	8	29	13	
53	— di altri organi o di organi non specificati . . . . .	56	37	35	435	248	43	27	35	37	142	82	
54	Tumori non maligni . . . . .	15	10	7	76	62	8	5	8	9	30	24	
	a) organi genitali della donna . . . . .	12	5	3	56	56	7	2	4	6	19	19	
	b) altri organi . . . . .	3	5	4	20	6	1	3	4	3	11	5	
55	Tumori di cui il carattere maligno non è specificato . . . . .	21	9	8	135	71	12	9	3	8	32	15	
	a) organi genitali della donna . . . . .	1	4	1	26	26	—	1	—	—	1	1	
	b) altri organi . . . . .	20	5	7	109	45	12	8	3	8	31	14	
	<b>III. - Malattie reumatiche, della nutrizione, delle ghiandole endocrine e altre malattie generali. . . . .</b>	<b>73</b>	<b>61</b>	<b>68</b>	<b>675</b>	<b>364</b>	<b>196</b>	<b>72</b>	<b>90</b>	<b>61</b>	<b>329</b>	<b>167</b>	<b>1</b>
56	Reumatismo articolare acuto . . . . .	20	9	11	143	72	17	19	14	7	57	33	
57	Reumatismo cronico, osteo-artrite . . . . .	15	19	16	127	83	22	10	16	5	53	29	
58	Gotta . . . . .	1	—	—	8	5	—	1	—	1	2	1	
59	Diabete mellito . . . . .	27	24	32	303	147	44	26	33	25	128	65	
60	Scorbuto . . . . .	—	—	—	1	—	—	—	1	1	2	—	
	a) scorbuto infantile (morbo di Barlow) . . . . .	—	—	—	—	—	—	—	1	—	1	—	
	b) scorbuto . . . . .	—	—	—	1	—	—	—	—	1	1	—	
62	Pellagra . . . . .	—	—	—	—	—	—	—	—	—	—	—	
63	Rachitismo . . . . .	1	—	—	5	4	3	2	10	5	20	6	
64	Osteomalacia . . . . .	—	1	1	2	2	1	—	1	—	2	1	
65	Malattie della ghiandola pituitaria (ipofisi) . . . . .	—	—	—	1	1	2	—	—	—	2	1	
66	Malattie della ghiandola tiroide e delle ghiandole paratiroidi . . . . .	4	3	2	39	28	5	6	6	7	24	11	
	a) gozzo semplice . . . . .	1	—	—	3	3	—	—	—	—	—	—	
	b) gozzo esoftalmico . . . . .	3	1	2	17	15	3	—	1	2	6	4	
	c) mixedema e cretinismo . . . . .	—	1	—	2	1	—	1	—	—	1	1	
	d) tetania . . . . .	—	1	—	14	6	1	5	5	4	15	6	
	e) altre . . . . .	—	—	1	3	3	1	—	—	1	2	1	
67	Malattie del timo . . . . .	2	3	1	20	9	4	7	—	4	15	6	
68	Malattie delle ghiandole o capsule surrenali (malattia d'Addison) non indicate come tubercolari . . . . .	1	1	—	14	7	6	1	7	4	18	9	
69	Altre malattie generali . . . . .	2	1	4	12	6	2	—	2	2	6	5	
	<b>IV. - Malattie del sangue e degli organi ematopoietici</b>	<b>24</b>	<b>9</b>	<b>22</b>	<b>220</b>	<b>96</b>	<b>36</b>	<b>23</b>	<b>27</b>	<b>16</b>	<b>192</b>	<b>45</b>	
70	Stati emorragici . . . . .	2	1	1	26	15	3	3	4	3	13	8	
	a) porpora primitiva . . . . .	2	—	1	20	12	2	2	3	3	10	5	
	b) emofilia . . . . .	—	1	—	6	3	1	1	1	—	3	3	
71	Anemie . . . . .	6	2	9	70	32	9	9	6	4	28	13	
	a) anemia perniziosa progressiva . . . . .	5	2	6	54	26	7	7	6	2	22	9	
	b) altre . . . . .	1	—	3	16	6	2	2	—	2	6	4	

(\*) Cfr. la corrispondente nota a pag. 210.

(a) Cfr. la nota (a) a pag. 210.

(b) Cfr. la nota (3) a pag. 7.

cause (\*). — Italia, Regioni e Provincie.  
1941

UMBRIA			LAZIO						ABRUZZI E MOLISE						CAMPANIA						NUMERI DELL'ELenco NOSOLOGICO (Nom. dett.)			
Terni	TOTALE		Frosinone	Littoria (b)	Rieti	Roma	Viterbo	TOTALE		Campobasso	Chieti	L'Aquila	Pescara	Teramo	TOTALE		Avellino	Benevento	Napoli	Salerno		TOTALE		
	MF	F						MF	F						MF	F						MF	F	MF
15	16	17	18	19	20	21	22	23	24	25	26	27	28	29	30	31	32	33	34	35	36	37	38	
—	3	2	7	5	8	5	1	26	15	18	7	3	6	4	38	16	20	14	50	22	106	54	42	
1	2	1	1	—	—	5	—	6	4	1	1	—	—	—	2	1	1	2	5	—	8	2	43	
4	4	3	2	1	2	6	1	12	7	—	1	5	1	3	10	8	—	4	13	7	24	14	44	
<b>159</b>	<b>632</b>	<b>329</b>	<b>198</b>	<b>114</b>	<b>124</b>	<b>1.901</b>	<b>257</b>	<b>2.594</b>	<b>1.416</b>	<b>228</b>	<b>212</b>	<b>263</b>	<b>101</b>	<b>145</b>	<b>949</b>	<b>546</b>	<b>168</b>	<b>129</b>	<b>1.222</b>	<b>251</b>	<b>1.770</b>	<b>1.074</b>		
<b>153</b>	<b>606</b>	<b>304</b>	<b>188</b>	<b>106</b>	<b>120</b>	<b>1.753</b>	<b>245</b>	<b>2.413</b>	<b>1.301</b>	<b>206</b>	<b>196</b>	<b>244</b>	<b>99</b>	<b>135</b>	<b>880</b>	<b>501</b>	<b>151</b>	<b>119</b>	<b>1.115</b>	<b>234</b>	<b>1.619</b>	<b>981</b>	45 a 53	
7	22	2	4	5	4	72	12	97	20	11	11	8	6	12	48	9	5	5	45	13	68	16	45	
86	359	159	96	56	72	859	149	1.232	585	97	81	148	43	69	438	234	60	53	405	72	590	316	46	
2	10	2	3	2	2	23	7	37	7	—	—	3	2	—	5	1	—	9	2	13	3	—	a	
44	209	82	45	22	48	413	93	621	257	50	39	78	26	39	232	114	26	23	142	30	221	107	b	
8	29	11	5	3	4	52	6	70	45	9	2	8	2	2	23	14	5	6	30	5	46	20	c	
15	61	39	26	15	14	202	35	292	148	22	26	59	7	15	109	67	25	21	174	27	247	151	d	
3	13	5	4	3	2	33	1	43	24	5	—	7	1	3	16	6	1	—	3	1	5	1	e	
2	2	1	—	2	—	20	—	22	18	—	3	1	—	2	6	3	—	—	5	1	6	5	f	
12	35	19	13	9	2	116	7	147	86	11	11	12	5	8	47	29	1	3	42	6	52	29	g	
4	22	9	8	5	2	116	5	140	49	4	5	9	3	1	22	7	7	5	92	14	118	25	47	
11	46	46	24	9	8	167	12	220	220	25	25	22	15	6	93	93	25	12	188	40	265	266	48	
5	9	9	1	2	2	40	5	50	50	2	2	—	3	2	9	9	1	—	16	5	22	22	49	
19	40	39	16	5	10	150	14	195	193	9	19	15	7	10	60	60	14	8	109	25	156	152	50	
5	23	—	10	5	7	86	7	115	—	9	11	7	4	7	38	—	2	9	46	11	68	—	51	
1	15	6	8	5	2	22	3	40	14	21	16	9	5	6	57	26	12	9	34	15	70	35	52	
15	70	34	22	14	13	241	34	324	170	28	26	26	13	22	115	63	25	18	180	39	262	150	53	
3	11	9	2	2	2	60	4	70	59	10	9	2	2	4	34	26	7	5	54	7	73	47	54	
2	8	8	1	1	—	49	3	54	54	7	6	7	1	4	25	25	5	3	33	3	44	44	a	
1	3	1	1	1	2	11	1	16	5	3	3	2	1	—	9	1	2	2	21	4	29	3	b	
3	15	7	7	6	2	88	8	111	56	12	7	10	—	6	35	19	10	5	53	10	78	46	55	
—	—	—	—	—	2	7	—	9	9	1	—	2	—	3	6	6	1	2	8	2	13	13	a	
3	15	7	7	6	—	81	8	102	47	11	7	8	—	3	29	13	9	3	45	8	65	33	b	
<b>49</b>	<b>181</b>	<b>92</b>	<b>83</b>	<b>48</b>	<b>55</b>	<b>404</b>	<b>80</b>	<b>670</b>	<b>367</b>	<b>144</b>	<b>102</b>	<b>115</b>	<b>66</b>	<b>55</b>	<b>482</b>	<b>242</b>	<b>111</b>	<b>74</b>	<b>524</b>	<b>167</b>	<b>876</b>	<b>476</b>		
8	36	17	24	20	9	43	13	109	58	29	35	24	10	8	106	54	31	21	148	52	252	129	56	
1	18	11	8	8	3	18	23	60	34	39	9	20	7	4	79	45	23	12	42	24	101	59	57	
1	1	1	—	—	—	7	—	9	—	5	4	2	4	3	18	3	3	1	8	2	14	4	58	
32	83	44	36	10	30	274	36	386	231	26	30	43	20	24	143	72	28	22	234	60	344	199	59	
—	1	—	—	—	—	1	—	1	1	1	—	1	—	1	3	1	—	2	8	1	11	3	60	
—	1	—	—	—	—	1	—	1	1	—	—	1	—	—	1	1	—	2	3	1	6	2	a	
—	—	—	—	—	—	—	—	—	—	—	—	—	—	—	—	—	—	—	—	—	—	—	—	b
—	2	1	1	—	—	—	—	1	1	—	—	—	—	—	—	—	—	—	—	1	1	1	1	62
1	8	4	2	—	1	1	—	4	2	9	3	3	5	2	22	14	11	2	15	4	32	17	63	
—	—	—	—	—	—	1	—	1	1	—	—	—	1	—	1	—	—	1	3	—	4	4	4	64
1	2	1	—	—	—	3	—	3	3	—	2	—	—	—	2	1	—	—	1	—	1	1	1	65
2	13	8	2	2	2	16	4	26	6	15	7	9	8	9	48	30	8	6	36	6	56	31	66	
1	2	1	—	—	—	2	—	2	—	—	—	2	—	—	2	2	1	1	1	3	6	5	a	
—	3	3	—	—	—	6	—	6	3	4	—	2	1	—	7	6	1	1	12	—	14	12	b	
—	—	—	—	—	—	1	—	1	—	—	—	2	—	—	7	5	—	2	1	—	3	—	—	c
1	7	3	2	1	1	6	3	13	3	8	5	3	7	9	32	17	6	2	21	2	31	12	d	
—	1	1	—	—	2	2	—	2	—	—	—	—	—	—	—	—	—	1	1	—	2	2	e	
2	9	3	7	4	4	16	1	32	10	8	6	3	6	1	24	8	5	4	3	6	18	9	67	
1	7	2	3	1	1	15	1	21	10	3	2	2	2	2	11	5	1	1	12	—	14	4	68	
—	1	—	—	3	3	9	2	17	10	9	4	8	3	1	25	9	1	2	14	11	28	15	69	
<b>18</b>	<b>58</b>	<b>28</b>	<b>22</b>	<b>11</b>	<b>12</b>	<b>162</b>	<b>19</b>	<b>226</b>	<b>110</b>	<b>36</b>	<b>32</b>	<b>24</b>	<b>12</b>	<b>19</b>	<b>123</b>	<b>68</b>	<b>33</b>	<b>23</b>	<b>157</b>	<b>45</b>	<b>258</b>	<b>130</b>		
1	8	1	5	1	1	18	1	26	11	2	5	4	1	2	14	8	8	9	26	3	46	22	70	
1	e	1	2	1	1	15	1	20	10	2	4	3	1	2	12	7	5	8	19	3	35	17	a	
—	2	—	3	—	—	3	—	6	1	—	1	1	—	—	2	1	3	1	7	—	11	5	b	
5	14	11	7	2	6	33	9	57	31	14	19	9	4	5	55	35	14	4	57	23	98	58	71	
2	10	8	2	1	4	21	8	36	18	5	7	6	4	7	29	19	3	1	23	6	33	24	a	
3	4	3	5	1	2	12	1	21	13	9	12	3	—	2	26	16	11	3	34	17	65	34	b	

Segue Tav. 82. — Morti per  
Segue An

NUMERI DELL'ELENCO ANATOMICO (Nom. dett.)	CAUSE DI MORTE (a)	Segue TOSCANA					MARCHE					Perugia	
		Pisa	Pistoia	Siena	TOTALE		Ancona	Ascoli Piceno	Macerata	Pesaro e Urbino	TOTALE		
					MF	F					MF		F
1	2	3	4	5	6	7	8	9	10	11	12	13	14
72	Leucemie e aleucemie . . . . .	14	6	9	106	37	21	11	15	9	56	23	
	a) leucemie vere . . . . .	8	4	6	59	22	12	8	10	6	36	16	
	b) aleucemie . . . . .	6	2	3	47	15	9	5	5	3	20	7	
73	Malattie della milza . . . . .	1	—	3	15	9	2	—	2	—	4	1	
74	Altre malattie del sangue e degli organi ematopoietici . . . . .	1	—	—	3	3	1	—	—	—	1	—	
	<b>V. - Avvelenamenti cronici e intossicazioni . . . . .</b>	<b>12</b>	<b>—</b>	<b>2</b>	<b>37</b>	<b>7</b>	<b>6</b>	<b>6</b>	<b>3</b>	<b>4</b>	<b>19</b>	<b>3</b>	
75	Alcoolismo . . . . .	12	—	2	37	7	3	6	3	4	16	1	
	a) acuto . . . . .	1	—	—	3	2	—	—	—	—	—	—	
	b) cronico . . . . .	11	—	2	34	5	3	6	3	4	16	1	
76	Avvelenamenti cronici da sostanze organiche . . . . .	—	—	—	—	—	2	—	—	—	2	1	
	a) professionali . . . . .	—	—	—	—	—	—	—	—	—	—	—	
	b) altri . . . . .	—	—	—	—	—	2	—	—	—	2	1	
77	Avvelenamenti cronici da sostanze minerali . . . . .	—	—	—	—	—	1	—	—	—	1	1	
	a) professionali . . . . .	—	—	—	—	—	1	—	—	—	1	1	
	b) altri . . . . .	—	—	—	—	—	—	—	—	—	—	—	
	<b>VI. - Malattie del sistema nervoso e degli organi dei sensi . . . . .</b>	<b>805</b>	<b>322</b>	<b>617</b>	<b>5.347</b>	<b>2.368</b>	<b>752</b>	<b>711</b>	<b>730</b>	<b>657</b>	<b>2.850</b>	<b>1.374</b>	<b>1.21</b>
78	Encefalite (non epidemica) . . . . .	4	1	6	37	15	10	7	3	1	21	14	
	a) ascesso del cervello . . . . .	—	—	3	4	2	2	—	—	—	2	1	
	b) altre . . . . .	4	1	3	33	13	8	7	3	1	19	13	
79	Meningite semplice . . . . .	24	7	12	168	71	16	9	11	12	48	28	2
80	Atassia locomotrice progressiva . . . . .	—	1	—	18	3	—	2	1	1	4	—	
81	Altre malattie del midollo spinale . . . . .	9	—	5	56	16	9	6	3	8	26	8	
82	Emorragia cerebrale, embolia o trombosi cerebrale . . . . .	600	290	545	4.455	2.026	629	608	603	564	2.404	1.172	1.05
	a) emorragia cerebrale . . . . .	441	217	353	3.302	1.498	395	465	393	326	1.579	768	82
	b) embolia o trombosi cerebrale . . . . .	58	41	124	655	304	167	91	132	171	561	278	10
	c) emiplegia ed altre paralisi senza indicazione della causa . . . . .	101	32	68	498	224	67	52	78	67	264	126	13
83	Paralisi progressiva degli alienati . . . . .	33	2	11	74	13	8	6	12	3	29	8	1
84	Demenza precoce e altre psicosi . . . . .	61	3	7	180	67	23	13	24	8	68	28	4
	a) demenza precoce . . . . .	20	—	1	56	15	7	1	7	—	15	5	1
	b) altre psicosi . . . . .	41	3	6	124	52	16	12	17	8	53	23	2
85	Epilessia . . . . .	32	4	16	116	49	12	17	15	11	55	26	3
86	Convulsioni in bambini di meno di 5 anni . . . . .	9	8	4	75	32	21	28	40	39	128	63	7
87	Altre malattie del sistema nervoso . . . . .	27	5	9	131	62	13	13	16	7	49	21	2
	a) corea . . . . .	1	—	—	4	2	—	—	—	—	—	—	—
	b) nevrite . . . . .	2	—	—	9	4	4	2	1	—	7	2	—
	c) paralisi agitante . . . . .	14	3	3	58	25	5	7	10	5	27	15	1
	d) sclerosi a placche . . . . .	2	—	1	13	9	1	1	1	—	3	2	—
	e) altre . . . . .	8	2	5	47	22	3	3	4	2	12	4	1
88	Malattie degli organi della vista . . . . .	1	—	—	1	1	3	—	—	1	4	2	—
89	Malattie dell'orecchio e del seno mastoideo . . . . .	5	1	2	36	13	8	2	2	2	14	4	
	a) otite . . . . .	2	1	2	25	8	2	2	1	1	6	1	
	b) altre . . . . .	3	—	—	11	5	6	—	1	1	8	3	
	<b>VII. - Malattie dell'apparato circolatorio . . . . .</b>	<b>825</b>	<b>426</b>	<b>545</b>	<b>6.424</b>	<b>3.393</b>	<b>712</b>	<b>522</b>	<b>568</b>	<b>626</b>	<b>2.428</b>	<b>1.357</b>	<b>95</b>
90 a 95	<b>Malattie del cuore :</b>	<b>610</b>	<b>351</b>	<b>379</b>	<b>5.085</b>	<b>2.803</b>	<b>585</b>	<b>394</b>	<b>441</b>	<b>501</b>	<b>1.921</b>	<b>1.137</b>	<b>80</b>
90	Pericardite . . . . .	—	—	2	8	6	1	—	3	1	5	2	
91	Endocardite acuta . . . . .	—	2	1	21	9	1	6	—	2	9	3	
92	Endocardite cronica, comprese le affezioni valvolari . . . . .	190	119	124	1.438	872	161	175	134	157	627	370	31
93	Malattie del miocardio . . . . .	240	131	172	1.950	1.065	222	113	129	190	654	394	28
	a) miocardite acuta . . . . .	1	1	—	24	14	2	2	1	3	8	6	
	b) miocardite cronica e degenerazione del miocardio . . . . .	105	51	76	779	405	114	40	75	72	301	183	16
	c) non specificate . . . . .	134	79	96	1.147	646	106	71	53	115	345	205	11
94	Malattie delle arterie coronarie e angina pectoris . . . . .	48	31	30	376	131	34	18	21	21	94	32	3
95	Altre malattie del cuore . . . . .	132	68	50	1.292	720	166	82	154	130	532	336	17
	a) malattie funzionali del cuore . . . . .	4	—	2	24	13	15	6	1	2	24	14	
	b) altre e non specificate . . . . .	128	68	48	1.268	707	151	76	153	128	508	322	17
96	Aneurisma, eccettuato l'aneurisma del cuore . . . . .	4	3	3	30	17	4	3	4	3	14	4	
97	Arteriosclerosi, eccett. le malattie delle arterie coronarie . . . . .	168	52	135	1.038	438	90	106	96	105	397	175	11
98	Cangrena . . . . .	20	10	16	145	66	18	12	10	9	49	20	
	a) senile . . . . .	2	2	1	15	10	3	5	4	3	15	7	
	b) altre . . . . .	18	8	15	130	56	15	7	6	6	34	13	

(\*) Cfr. la corrispondente nota a pag. 210.

(a) Cfr. la nota (a) a pag. 210.

(b) Cfr. la nota (3) a pag. 7.

cause (\*). — Italia, Regioni e Provincie.  
1941

UMBRIA			LAZIO						ABRUZZI E MOLISE						CAMPANIA						NUMERI DELL'ELENCO NOSOLOGICO (Nom. dett.)		
Terni	TOTALE		Frosinone	Littoria (b)	Rieti	Roma	Viterbo	TOTALE		Campobasso	Chieti	L'Aquila	Pescara	Teramo	TOTALE		Avellino	Benevento	Napoli	Salerno		TOTALE	
	MF	F						MF	F						MF	F						MF	F
15	16	17	18	19	20	21	22	23	24	25	26	27	28	29	30	31	32	33	34	35	36	37	38
11	32	14	10	7	4	108	8	137	65	16	6	10	6	6	44	21	10	9	63	18	100	45	72
7	20	10	6	2	1	66	5	80	40	8	3	3	4	5	23	13	10	4	37	12	63	30	a
4	12	4	4	5	3	42	3	57	25	8	3	7	2	1	21	8	—	5	26	6	37	15	b
1	4	2	—	1	—	1	—	2	1	3	2	1	1	2	9	4	1	1	7	1	10	4	73
—	—	—	—	—	1	2	1	4	2	1	—	—	—	—	1	—	—	—	4	—	4	1	74
2	10	—	6	—	3	13	3	25	5	2	1	4	2	10	19	3	2	2	23	7	34	1	—
2	10	—	6	—	3	11	3	23	4	2	1	4	2	10	19	3	2	2	20	7	31	—	75
2	10	—	5	—	3	11	3	22	4	2	1	4	2	10	19	3	2	2	20	7	31	—	a
—	—	—	—	—	—	1	—	1	1	—	—	—	—	—	—	—	—	—	1	—	1	—	b
—	—	—	—	—	—	1	—	1	1	—	—	—	—	—	—	—	—	—	1	—	1	—	a
—	—	—	—	—	—	1	—	1	1	—	—	—	—	—	—	—	—	—	2	—	2	1	b
—	—	—	—	—	—	1	—	1	1	—	—	—	—	—	—	—	—	—	1	—	1	—	77
—	—	—	—	—	—	1	—	1	1	—	—	—	—	—	—	—	—	—	1	—	1	—	a
—	—	—	—	—	—	1	—	1	1	—	—	—	—	—	—	—	—	—	1	—	1	—	b
441	1 731	807	922	377	442	2 463	563	4 767	2 263	961	923	710	457	621	3 672	1 727	849	763	5 314	1 511	8 443	3 920	—
1	7	6	1	2	4	31	1	39	15	3	5	6	2	3	19	9	3	4	37	7	51	13	78
—	—	—	—	—	1	11	—	12	4	1	1	1	1	—	4	2	—	—	2	—	2	—	a
1	7	6	1	2	3	20	1	27	11	2	4	5	1	3	15	7	3	4	35	7	49	13	b
6	30	12	30	18	10	154	9	221	92	22	14	13	8	11	68	26	29	21	130	53	233	113	79
—	—	—	4	—	1	10	1	16	3	1	3	1	—	—	5	—	2	2	22	3	29	7	80
6	15	5	6	—	2	28	2	35	17	13	7	13	7	3	43	18	5	10	33	15	67	37	81
410	1 466	708	718	287	366	1 905	503	3 779	1 838	792	740	561	320	420	2 833	1 345	623	581	3 440	834	5 478	2 693	82
300	1 132	531	534	210	241	1 117	292	2 394	1 114	606	602	415	233	309	2 165	1 003	358	380	1 585	450	2 773	1 312	a
80	184	101	156	67	87	609	165	1 084	562	138	95	70	58	81	442	232	251	178	1 759	346	2 534	1 303	b
30	150	76	28	10	38	179	46	301	162	48	43	76	29	30	226	110	14	23	96	38	171	78	c
1	15	2	2	—	1	44	2	49	18	—	5	6	2	16	29	3	4	1	139	21	165	19	83
—	48	26	21	—	13	78	—	112	58	10	4	38	—	45	97	47	4	1	264	214	483	187	84
—	12	5	4	—	4	11	—	19	10	—	—	17	—	11	28	10	1	—	34	56	91	18	a
—	36	21	17	—	9	67	—	93	48	10	4	21	—	34	69	37	3	1	230	158	392	169	b
4	35	6	16	2	7	43	2	70	22	16	10	14	6	25	71	30	19	19	155	88	231	100	85
5	80	29	106	60	31	102	35	334	149	80	102	39	102	76	399	204	136	109	900	204	1 349	615	86
3	32	13	16	7	5	41	8	77	40	17	24	17	8	17	83	33	20	18	132	55	229	109	87
—	2	2	—	—	—	2	—	2	1	—	1	—	—	—	1	1	—	—	1	1	2	—	a
1	1	—	—	—	4	4	1	5	4	2	1	1	1	—	4	1	—	8	1	1	9	4	c
2	12	8	10	4	4	18	7	43	19	7	8	9	1	3	28	6	5	7	51	12	75	34	d
—	1	1	1	—	3	3	—	4	3	—	3	1	1	1	6	3	4	1	5	—	10	2	e
—	16	3	5	3	1	14	—	23	13	8	11	6	6	13	44	22	11	10	67	45	133	69	—
—	—	—	—	—	—	1	—	1	—	—	—	—	—	—	—	—	—	—	1	—	1	—	88
1	3	—	2	1	2	26	—	31	11	7	9	2	2	5	25	12	4	3	61	5	77	27	89
—	—	—	2	—	1	16	—	19	7	6	8	2	2	5	23	12	4	3	35	8	50	11	a
1	2	—	—	1	1	10	—	12	4	1	1	—	—	—	2	—	—	26	1	27	16	—	b
373	1 330	684	1 237	355	393	2 683	557	5 225	2 790	949	890	954	413	498	3 704	2 096	1 037	877	5 521	1 621	9 064	4 982	—
298	1 108	587	1 022	311	317	2 079	376	4 108	2 233	802	745	801	336	401	3 085	1 790	922	699	4 563	1 341	7 525	4 222	90 a 95
3	4	3	3	—	—	9	—	12	6	3	—	1	—	—	4	2	1	2	8	1	12	3	90
1	7	6	3	3	2	38	1	47	28	4	4	2	1	3	14	7	6	4	23	5	38	21	91
96	406	231	378	126	101	483	101	1 189	703	306	299	424	145	153	1 327	818	280	256	1 103	414	2 053	1 160	92
31	413	203	445	114	120	854	175	1 712	932	278	280	233	101	135	1 027	598	507	290	2 304	640	3 741	2 226	93
1	7	4	3	1	—	12	2	18	11	5	1	2	—	—	8	6	2	1	11	8	22	12	a
53	213	111	330	55	48	501	94	1 028	536	137	160	157	60	95	609	349	255	142	948	312	1 657	961	b
77	193	88	112	58	72	341	83	666	385	136	119	74	41	40	410	243	250	147	1 345	320	2 062	1 253	c
13	47	8	35	14	13	245	21	328	94	41	59	14	14	12	140	55	45	32	387	68	532	175	94
55	231	136	158	54	81	450	77	820	470	170	103	127	75	98	573	310	83	115	738	213	1 149	607	95
—	5	3	7	1	2	12	2	24	16	4	3	—	2	—	9	6	2	3	8	4	17	7	a
55	226	135	151	53	79	438	75	796	454	166	100	127	73	98	564	304	81	112	730	209	1 132	630	b
2	7	1	6	1	2	17	5	31	9	9	3	2	1	7	22	8	3	7	24	7	41	9	96
58	169	63	181	29	68	454	156	888	463	107	120	113	61	75	480	249	90	138	756	237	1 221	621	97
9	18	10	9	2	3	66	10	90	45	9	11	16	6	2	44	13	10	15	75	19	119	63	98
—	3	3	2	—	1	11	1	15	6	2	1	—	4	1	8	4	2	2	7	3	14	8	a
9	15	7	7	2	2	55	9	75	39	7	10	16	2	1	36	9	8	13	68	16	105	55	b

Segue Tav. 82. — Morti p  
Segue Ann

NUMERI DELL'ELENCO NOSOLOGICO (Nom. dett.)	CAUSE DI MORTE (a)	Segue TOSCANA					MARCHE					Perugia	
		Pisa	Pistoia	Siena	TOTALE		Ancona	Ascoli Piceno	Macerata	Pesaro e Urbino	TOTALE		
					MF	F					MF		F
1	2	3	4	5	6	7	8	9	10	11	12	13	14
99	Altre malattie delle arterie . . . . .	8	—	5	44	22	4	3	3	4	14	7	
100	Malattie delle vene: varici, emorroidi, flebite, ecc. . . . .	6	5	3	50	30	5	1	4	3	13	8	
101	Malattie del sistema linfatico, linfangioite, ecc. . . . .	1	1	1	9	3	—	1	2	1	4	—	
102	Anomalie idiopatiche della pressione sanguigna . . . . .	7	2	3	18	11	5	2	7	—	14	6	
103	Altre malattie dell'apparato circolatorio . . . . .	1	2	—	5	3	1	—	1	—	2	—	
	<b>VIII. - Malattie dell'apparato respiratorio . . . . .</b>	<b>683</b>	<b>506</b>	<b>473</b>	<b>5.874</b>	<b>2.765</b>	<b>594</b>	<b>495</b>	<b>448</b>	<b>542</b>	<b>2.079</b>	<b>992</b>	<b>9</b>
104	Malattie delle fosse nasali e annessi . . . . .	—	—	1	3	1	—	—	—	—	—	—	
105	Malattie della laringe . . . . .	—	1	2	12	5	2	3	5	3	13	7	
106	Bronchite . . . . .	148	136	116	1.202	640	156	81	132	171	540	290	1
	a) acuta . . . . .	15	11	12	140	72	13	15	21	39	88	50	
	b) cronica . . . . .	66	81	56	527	279	78	42	69	66	255	131	
	c) non specificata . . . . .	67	44	49	535	289	65	24	42	66	197	109	
107 & 109	<b>Polmonite, tutte le forme . . . . .</b>	<b>448</b>	<b>316</b>	<b>299</b>	<b>4.055</b>	<b>1.885</b>	<b>354</b>	<b>362</b>	<b>246</b>	<b>304</b>	<b>1.266</b>	<b>593</b>	<b>6</b>
107	Broncopolmonite, compresa la bronchite capillare . . . . .	380	274	242	3.337	1.561	268	267	188	233	956	450	5
108	Polmonite lobare . . . . .	68	42	57	718	324	86	95	58	71	310	143	1
110	Pleuriti . . . . .	24	15	18	170	63	15	7	12	16	50	18	
111	Congestione, edema, embolia, infarto emorragico e trombosi del polmone . . . . .	17	5	12	123	61	9	10	7	4	30	10	
112	Asma . . . . .	29	25	16	188	72	41	19	38	29	127	59	
113	Enfisema polmonare . . . . .	3	3	3	33	11	3	7	7	9	26	9	
114	Altre malattie dell'apparato respiratorio, eccett. la tbc. . . . .	14	5	6	88	27	14	6	1	6	27	6	
	a) polmonite interstiziale cronica, comprese le malattie professionali dell'apparato respiratorio . . . . .	2	—	—	8	6	2	—	1	—	3	—	
	b) altre, compresa la cangrena del polmone . . . . .	12	5	6	80	21	12	6	—	6	24	6	
	<b>IX. - Malattie dell'apparato digerente . . . . .</b>	<b>329</b>	<b>164</b>	<b>251</b>	<b>2.720</b>	<b>1.124</b>	<b>305</b>	<b>295</b>	<b>295</b>	<b>246</b>	<b>1.141</b>	<b>488</b>	<b>5</b>
115	Malattie della cavità boccale, dei suoi annessi, della faringe, delle tonsille, comprese le vegetazioni adenoidi . . . . .	5	5	10	67	27	5	7	3	6	21	11	
116	Malattie dell'esofago . . . . .	—	—	—	3	2	2	1	—	—	3	—	
117	Ulcera dello stomaco e del duodeno . . . . .	26	14	27	260	56	20	17	26	15	78	16	
	a) stomaco . . . . .	18	12	23	185	41	12	13	17	11	53	12	
	b) duodeno . . . . .	8	2	4	75	15	8	4	9	4	25	4	
118	Altre malattie dello stomaco (cancro eccettuato) . . . . .	5	6	2	46	27	8	5	9	5	27	12	
119	Enteriti (al disotto di 2 anni) . . . . .	57	38	38	708	326	107	137	126	79	449	203	2
120	Enteriti e ulcera intestinale (da due anni e oltre) . . . . .	90	19	52	394	180	34	27	31	25	117	66	
	a) enterite . . . . .	89	17	51	382	176	33	27	30	24	114	65	
	b) ulcera intestinale . . . . .	1	2	1	12	4	1	—	1	1	3	1	
121	Appendicite . . . . .	10	13	22	186	75	24	14	17	23	78	25	
122	Ernia, occlusione intestinale . . . . .	48	27	43	361	131	31	27	28	24	110	39	
	a) ernia . . . . .	15	16	16	152	50	9	14	12	11	46	14	
	b) occlusione intestinale . . . . .	33	11	27	209	81	22	13	16	13	64	25	
123	Altre malattie dell'intestino . . . . .	8	4	4	40	17	4	3	2	5	14	7	
124	Cirrosi del fegato . . . . .	26	10	25	243	61	32	24	23	28	107	30	
	a) alcoolica . . . . .	—	—	1	6	—	—	—	2	1	3	2	
	b) non indicata come alcoolica . . . . .	26	10	24	237	61	32	24	21	27	104	28	
125	Altre malattie del fegato (compresa l'atrofia gialla) . . . . .	8	3	6	72	37	10	9	4	17	40	21	
126	Calcolosi biliare . . . . .	10	5	5	85	64	7	5	5	4	21	17	
127	Altre malattie della vescichetta e delle vie biliari . . . . .	9	4	7	58	35	6	5	5	3	19	13	
128	Malattie del pancreas . . . . .	2	—	—	4	2	1	—	—	—	1	—	
129	Peritonite senza causa indicata . . . . .	25	16	10	193	84	14	14	16	12	56	28	
	<b>X. - Malattie dell'apparato urinario e dell'apparato genitale . . . . .</b>	<b>142</b>	<b>73</b>	<b>155</b>	<b>1.264</b>	<b>505</b>	<b>175</b>	<b>99</b>	<b>164</b>	<b>106</b>	<b>544</b>	<b>231</b>	
130 a 132	<b>Nefrite :</b>	<b>76</b>	<b>45</b>	<b>103</b>	<b>849</b>	<b>405</b>	<b>119</b>	<b>72</b>	<b>135</b>	<b>70</b>	<b>396</b>	<b>195</b>	
130	acuta . . . . .	4	5	15	101	45	12	12	17	17	58	26	
131	cronica . . . . .	32	24	53	383	177	63	24	73	36	196	98	
132	non specificata . . . . .	40	16	35	365	183	44	36	45	17	142	71	
133	Altre malattie dei reni, dei bacinetti e degli ureteri (non comprese le malattie dei reni, da gravidanza) . . . . .	14	1	12	79	44	11	5	5	11	32	19	
	a) pielite . . . . .	10	—	9	42	25	10	3	2	8	23	13	
	b) altre . . . . .	4	1	3	37	19	1	2	3	3	9	6	

(\*) Cfr. la corrispondente nota a pag. 210.

(a) Cfr. la nota (a) a pag. 210.

(b) Cfr. la nota (3) a pag. 7.

cause (\*). — Italia, Regioni e Provincie.  
1941

UMBRIA			LAZIO							ABRUZZI E MOLISE							CAMPANIA					NUMERI DELL'ELENCO NOSSOLOGICO (Nom. dett.)	
Terni	TOTALE		Frosinone	Littoria (b)	Rieti	Roma	Viterbo	TOTALE		Campobasso	Chieti	L'Aquila	Pescara	Teramo	TOTALE		Avellino	Benevento	Napoli	Salerno	TOTALE		
	MF	F						MF	F						MF	F					MF		F
15	16	17	18	19	20	21	22	23	24	25	26	27	28	29	30	31	32	33	34	35	36	37	38
1	15	12	16	9	1	25	3	54	14	14	7	10	5	4	40	17	8	13	70	16	107	46	99
1	5	2	—	1	2	16	3	22	13	5	2	7	2	2	18	12	3	2	14	7	26	12	100
—	—	—	—	—	—	2	1	3	1	1	—	2	1	—	4	2	—	1	9	1	11	4	101
3	8	4	3	2	—	23	—	28	12	2	1	3	1	2	9	4	—	2	5	—	7	2	102
—	—	—	—	—	—	1	—	1	—	—	1	—	—	1	2	1	1	—	5	1	7	3	103
<b>263</b>	<b>1.183</b>	<b>533</b>	<b>930</b>	<b>553</b>	<b>281</b>	<b>2.539</b>	<b>405</b>	<b>4.708</b>	<b>2.134</b>	<b>1.017</b>	<b>896</b>	<b>717</b>	<b>428</b>	<b>416</b>	<b>3.474</b>	<b>1.617</b>	<b>1.632</b>	<b>1.071</b>	<b>9.133</b>	<b>2.519</b>	<b>14.355</b>	<b>6.780</b>	
—	—	—	—	—	1	4	—	5	2	—	—	—	—	—	—	—	1	—	5	2	8	2	104
1	6	3	2	3	—	6	1	12	8	10	5	2	4	—	21	9	13	4	25	13	55	20	105
64	262	138	157	97	46	311	99	710	344	230	170	133	92	100	725	348	318	225	1.163	497	2.203	1.125	106
9	35	17	33	19	8	48	14	122	60	62	34	20	21	8	145	64	124	75	296	174	669	317	106
25	120	57	64	26	17	182	52	341	161	90	76	86	32	59	343	169	109	64	355	138	666	352	a
30	107	64	60	52	21	81	33	247	123	78	60	27	39	33	237	115	85	86	512	186	868	456	b
<b>182</b>	<b>819</b>	<b>362</b>	<b>713</b>	<b>411</b>	<b>206</b>	<b>1.864</b>	<b>265</b>	<b>3.459</b>	<b>1.594</b>	<b>724</b>	<b>628</b>	<b>518</b>	<b>273</b>	<b>267</b>	<b>2.410</b>	<b>1.132</b>	<b>1.227</b>	<b>763</b>	<b>7.351</b>	<b>1.857</b>	<b>11.198</b>	<b>5.318</b>	107 a 109
135	645	293	545	310	139	1.455	206	2.655	1.277	574	495	415	212	216	1.912	917	947	614	6.079	1.381	9.021	4.342	107
47	174	69	168	101	67	409	59	804	317	150	133	103	61	51	498	215	280	149	1.272	476	2.177	976	108
5	24	8	23	14	6	108	8	159	61	9	24	13	13	8	67	22	22	32	237	53	344	123	110
2	19	9	2	5	2	75	3	87	40	1	9	6	7	6	29	12	11	8	66	13	98	43	111
7	31	6	26	16	12	67	16	137	53	25	45	35	28	30	163	80	25	27	182	58	292	112	112
—	8	3	2	1	3	13	7	26	9	9	5	4	4	2	24	8	—	—	12	9	21	7	113
2	14	4	5	6	5	91	6	113	23	9	10	6	7	3	35	6	15	12	92	17	136	30	114
—	2	—	1	—	—	2	1	4	1	2	2	—	1	—	5	3	2	4	12	3	21	10	a
2	12	4	4	6	5	89	5	109	22	7	8	6	6	3	30	3	13	8	80	14	115	20	b
<b>196</b>	<b>739</b>	<b>327</b>	<b>973</b>	<b>339</b>	<b>233</b>	<b>2.236</b>	<b>267</b>	<b>4.048</b>	<b>1.768</b>	<b>925</b>	<b>779</b>	<b>738</b>	<b>476</b>	<b>487</b>	<b>3.405</b>	<b>1.647</b>	<b>1.245</b>	<b>854</b>	<b>7.760</b>	<b>1.817</b>	<b>11.676</b>	<b>5.520</b>	
6	14	6	5	6	5	21	9	46	16	15	13	14	7	8	57	30	16	14	66	28	124	67	115
—	—	—	1	—	—	—	1	2	—	—	1	—	—	—	1	—	2	—	4	2	8	4	116
14	47	8	42	8	6	246	12	314	43	27	28	24	19	14	112	35	24	27	230	48	329	75	117
5	29	6	20	8	6	82	6	122	20	24	17	14	12	10	77	28	20	18	145	34	217	56	a
9	18	2	22	—	—	164	6	192	23	3	11	10	7	4	35	7	4	9	85	14	112	19	b
3	8	2	9	2	4	30	5	50	18	11	5	12	4	8	40	24	20	12	59	22	113	47	118
89	311	148	681	222	122	1.026	105	2.156	988	591	495	457	317	307	2.167	1.061	866	530	5.626	1.225	8.247	3.962	119
12	61	38	101	32	33	139	32	337	178	118	109	111	58	69	465	232	165	149	693	233	1.240	643	120
12	60	37	98	32	33	131	30	324	170	115	109	110	57	68	459	229	164	149	689	231	1.233	641	a
—	1	1	3	—	—	8	2	13	8	3	—	1	1	1	6	3	1	—	4	2	7	2	b
13	63	29	22	7	8	138	13	188	80	16	12	18	7	12	65	33	21	9	138	23	191	75	121
15	72	23	30	19	18	215	29	311	129	48	43	31	15	19	156	52	47	42	360	73	522	245	122
7	31	8	17	9	7	89	15	137	59	19	20	13	6	10	68	19	23	20	184	41	268	121	a
8	41	15	13	10	11	126	14	174	70	29	23	18	9	9	88	33	24	22	176	32	254	124	b
2	8	3	4	2	1	22	1	30	11	6	4	3	—	3	16	11	4	2	22	5	33	11	123
18	66	21	27	16	11	147	27	228	84	39	23	25	14	23	124	45	25	22	288	51	386	153	124
3	5	—	—	—	—	—	1	1	—	2	—	1	2	2	7	1	3	1	5	1	10	—	a
15	61	21	27	16	11	147	26	227	84	37	23	24	12	21	117	44	22	21	283	50	376	153	b
5	22	12	12	6	7	59	12	96	46	13	11	12	7	4	47	24	21	11	82	32	146	62	125
5	14	12	5	1	2	38	4	50	40	2	5	4	3	7	21	19	4	2	28	6	40	20	126
7	13	11	16	5	6	53	7	87	61	12	20	15	14	4	65	44	9	9	64	24	106	65	127
—	1	—	—	—	—	6	—	6	4	—	—	2	1	1	4	2	—	—	—	1	1	—	128
7	39	14	18	13	10	96	10	147	70	27	10	10	10	8	65	35	21	25	100	44	190	91	129
<b>108</b>	<b>295</b>	<b>116</b>	<b>207</b>	<b>102</b>	<b>94</b>	<b>731</b>	<b>109</b>	<b>1.243</b>	<b>524</b>	<b>208</b>	<b>215</b>	<b>170</b>	<b>105</b>	<b>111</b>	<b>809</b>	<b>394</b>	<b>322</b>	<b>192</b>	<b>2.111</b>	<b>556</b>	<b>3.181</b>	<b>1.527</b>	
<b>80</b>	<b>209</b>	<b>100</b>	<b>171</b>	<b>86</b>	<b>74</b>	<b>503</b>	<b>80</b>	<b>914</b>	<b>456</b>	<b>172</b>	<b>172</b>	<b>131</b>	<b>75</b>	<b>96</b>	<b>646</b>	<b>348</b>	<b>270</b>	<b>157</b>	<b>1.792</b>	<b>478</b>	<b>2.697</b>	<b>1.420</b>	130 a 132
13	36	18	57	20	19	69	13	178	95	62	41	38	22	35	198	91	83	52	363	113	611	304	130
47	104	44	58	27	27	313	44	469	234	69	86	58	37	38	288	163	116	48	744	174	1.082	582	131
20	69	38	56	39	28	121	23	267	127	41	45	35	16	23	160	94	71	57	685	191	1.004	534	132
3	14	7	6	2	2	37	1	48	19	8	14	6	6	3	37	22	6	7	75	14	102	42	133
3	12	5	3	1	—	28	—	32	11	5	11	3	5	2	26	15	4	7	48	10	69	25	a
—	2	2	3	1	2	9	1	16	8	3	3	3	1	1	11	7	2	—	27	4	33	17	b

Segue Tav. 82. — Morti per  
Segue Ann.

NUMERI DELL'ELENCO NOSOLOGICO (Nom. dett.)	CAUSE DI MORTE (a)	Segue TOSCANA					MARCHE					Perugia	
		Pisa	Pistoia	Siena	TOTALE		Ancona	Ascoli Piceno	Macerata	Pesaro e Urbino	TOTALE		
					MF	F					MF		F
1	2	3	4	5	6	7	8	9	10	11	12	13	14
134	Calcolosi delle vie urinarie . . . . .	3	—	8	24	8	10	2	1	4	17	5	
	a) calcolosi dei reni e delle vie urinarie superiori . . . . .	3	—	7	21	8	6	1	—	4	11	4	
	b) calcolosi della vescica . . . . .	—	—	1	3	—	4	1	1	—	6	1	
	c) calcolosi senza altre indicazioni . . . . .	—	—	—	—	—	—	—	—	—	—	—	
135	Malattie della vescica, esclusi i tumori . . . . .	7	11	8	89	27	9	4	6	7	26	5	1
	a) cistite . . . . .	6	11	7	78	26	7	4	4	7	22	4	1
	b) altre . . . . .	1	—	1	11	1	2	—	2	—	4	1	—
136	Malattie dell'uretra, ascesso urinoso, ecc. . . . .	2	2	—	19	1	—	—	1	—	1	—	—
	a) stenosi uretrale . . . . .	2	2	—	10	—	—	—	—	—	—	—	—
	b) altre . . . . .	—	—	—	9	1	—	—	1	—	1	—	—
137	Malattie della prostata . . . . .	35	14	20	181	—	24	13	16	12	65	—	2
138	Malattie degli organi genitali dell'uomo, non indicate come veneree . . . . .	—	—	—	3	—	—	—	—	—	—	—	—
139	Malattie degli organi genitali della donna, non designate come veneree . . . . .	5	—	4	20	20	2	3	—	2	7	7	—
	a) ovaie, trombe e parametri . . . . .	2	—	1	14	14	—	1	—	—	1	1	—
	b) utero . . . . .	3	—	3	6	6	1	1	—	1	3	3	—
	c) mammelle . . . . .	—	—	—	—	—	—	—	—	—	—	—	—
	d) altre . . . . .	—	—	—	—	—	1	1	—	1	3	3	—
	<b>XI. - Malattie della gravidanza, parto e puerperio. . . . .</b>	<b>5</b>	<b>11</b>	<b>8</b>	<b>77</b>	<b>77</b>	<b>8</b>	<b>12</b>	<b>20</b>	<b>13</b>	<b>53</b>	<b>53</b>	
140	Aborto con condizioni settiche . . . . .	—	1	1	6	6	—	—	2	1	3	3	—
141	Aborto, senza indicazione di condizioni settiche, ma comprese le emorragie . . . . .	1	—	—	1	1	—	—	—	2	2	2	—
142	Gestazione ectopica . . . . .	—	1	—	4	4	—	1	1	—	2	2	—
143	Altri accidenti della gravidanza (non compr. le emorragie)	—	—	—	—	—	—	—	—	—	—	—	—
144	Emorragia puerperale . . . . .	1	2	—	15	15	2	4	2	3	11	11	—
	a) da placenta previa . . . . .	1	1	—	7	7	1	—	—	1	2	2	—
	b) altre emorragie . . . . .	—	1	—	8	8	1	4	2	2	9	9	—
145	Setticemia e infezioni puerperali (non specificate come conseguenza d'aborto) . . . . .	1	3	1	17	17	1	4	2	2	9	9	—
	a) setticemia e piemia puerperali . . . . .	1	3	1	17	17	1	4	2	2	9	9	—
	b) tetano puerperale . . . . .	—	—	—	—	—	—	—	—	—	—	—	—
146	Albuminuria e eclampsia puerperale . . . . .	1	—	5	14	14	4	3	6	3	16	16	—
147	Altre forme di tossiemia della gravidanza . . . . .	—	1	—	2	2	—	—	1	—	1	1	—
148	Phlegmasia alba dolens, embolia o morte improvvisa puerperale (non indicata come settica) . . . . .	—	—	—	4	4	—	—	2	—	2	2	—
	a) phlegmasia alba dolens e trombosi . . . . .	—	—	—	—	—	—	—	—	—	—	—	—
	b) embolia o morte improvvisa . . . . .	—	—	—	4	4	—	—	2	—	2	2	—
149	Altri accidenti del parto . . . . .	1	3	1	14	14	1	—	4	2	7	7	—
150	Altre malattie non definite o condizioni non specificate del puerperio . . . . .	—	—	—	—	—	—	—	—	—	—	—	—
	<b>XII. - Malattie della pelle e del tessuto cellulare . . . . .</b>	<b>5</b>	<b>13</b>	<b>13</b>	<b>121</b>	<b>45</b>	<b>10</b>	<b>11</b>	<b>7</b>	<b>11</b>	<b>39</b>	<b>13</b>	
151	Foruncoli . . . . .	—	1	1	9	4	3	1	2	1	7	—	—
152	Flemmone, ascesso caldo . . . . .	3	11	9	91	30	5	7	3	6	21	7	—
153	Altre malattie della pelle dei suoi annessi e del tessuto cellulare . . . . .	2	1	3	21	11	2	3	2	4	11	6	—
	<b>XIII. - Malattie delle ossa e degli organi della loco- mozione . . . . .</b>	<b>8</b>	<b>6</b>	<b>6</b>	<b>72</b>	<b>30</b>	<b>7</b>	<b>9</b>	<b>6</b>	<b>8</b>	<b>30</b>	<b>11</b>	
154	Osteomielite infettiva acuta . . . . .	4	1	3	41	13	3	5	3	4	15	7	—
155	Altre malattie delle ossa eccettuata la tubercolosi . . . . .	—	2	1	10	3	2	—	1	1	4	—	—
156	Malattie delle articol. e degli altri organi della locomoz. a) articolazioni, eccettuata la tubercolosi e il reumatismo . . . . .	4	3	2	21	14	2	4	2	3	11	4	—
	b) altri organi della locomozione . . . . .	4	3	2	19	13	1	4	2	3	10	4	—
		—	—	—	2	1	1	—	—	—	1	—	—
	<b>XIV. - Vizi di conformazione congeniti . . . . .</b>	<b>28</b>	<b>15</b>	<b>20</b>	<b>223</b>	<b>104</b>	<b>22</b>	<b>15</b>	<b>25</b>	<b>30</b>	<b>92</b>	<b>39</b>	
157	Vizi di conformaz. congeniti (non compr. i nati-morti)	28	15	20	223	104	22	15	25	30	92	39	—
	a) idrocefalia . . . . .	4	4	4	27	10	2	1	5	2	10	4	—
	b) spina bifida e meningocele . . . . .	2	—	4	21	8	1	2	6	5	14	7	—
	c) malformazioni congenite del cuore . . . . .	11	9	7	106	52	9	9	7	17	42	20	—
	d) mostrosità . . . . .	1	—	1	15	8	2	—	1	1	4	—	—
	e) altri . . . . .	10	2	4	54	26	8	3	6	5	22	8	—
	<b>XV. - Malattie dell'infanzia . . . . .</b>	<b>127</b>	<b>93</b>	<b>149</b>	<b>1.443</b>	<b>632</b>	<b>218</b>	<b>171</b>	<b>142</b>	<b>282</b>	<b>813</b>	<b>398</b>	
158	Debolezza congenita . . . . .	17	29	17	264	117	76	67	49	145	337	170	—
159	Nascita prematura (non compresi i nati morti) . . . . .	77	52	92	844	379	93	74	74	95	336	161	—
160	Conseguenze del parto (non compresi i nati morti)	11	4	7	104	42	13	7	9	9	38	17	—
	a) con indicazione di operazione cesarea . . . . .	—	—	—	—	—	—	—	—	—	—	—	—
	b) senza indicazione di operazione cesarea . . . . .	11	4	7	104	42	13	7	9	9	38	17	—

(\*) Cfr. la corrispondente nota a pag. 210.

(a) Cfr. la nota (a) a pag. 210.

(b) Cfr. la nota (3) a pag. 7.

cause (\*). — Italia, Regioni e Provincie.  
1941

UMBRIA			LAZIO						ABRUZZI E MOLISE						CAMPANIA						NUMERI DELL'ELENCO NOSOLOGICO (Nom. Rett.)			
Terni	TOTALE		Frosinone	Littoria (b)	Rieti	Roma	Viterbo	TOTALE		Campobasso	Chieti	L'Aquila	Pescara	Teramo	TOTALE		Avellino	Benevento	Napoli	Salerno		TOTALE		
	MF	F						MF	F						MF	F						MF	F	MF
15	16	17	18	19	20	21	22	23	24	25	26	27	28	29	30	31	32	33	34	35	36	37	38	
2	7	2	2	—	1	20	2	25	11	3	4	3	2	—	12	4	4	2	22	8	36	15	134	
2	4	2	1	—	1	19	1	22	11	1	4	1	2	—	8	4	3	2	14	7	26	15	a	
—	3	—	1	—	—	1	1	3	—	2	—	2	—	—	4	—	1	—	8	1	10	—	b	
3	17	1	4	3	3	31	5	46	12	7	10	8	8	2	35	9	23	10	77	27	137	20	135	
2	15	1	4	3	2	14	5	28	11	6	10	6	6	1	29	8	20	9	51	25	105	17	a	
1	2	—	—	—	1	17	—	18	1	1	—	2	2	—	6	1	3	1	26	2	32	3	b	
4	5	1	—	—	1	11	1	13	—	—	2	2	—	—	4	—	3	2	30	2	37	—	136	
1	1	—	—	—	1	6	—	7	—	—	—	2	—	—	2	—	3	—	9	1	13	—	a	
3	4	1	—	—	1	5	1	6	—	—	2	—	—	—	2	—	2	—	21	1	24	—	b	
16	38	—	21	11	12	106	19	169	—	14	10	16	13	10	63	—	14	10	96	19	139	—	137	
—	—	—	1	—	—	1	—	2	—	1	—	—	—	—	1	—	—	1	1	1	3	—	138	
—	5	5	2	—	1	22	1	26	26	3	3	4	1	—	11	11	2	3	18	7	30	30	139	
—	3	3	—	—	1	16	1	18	18	2	2	—	—	—	4	4	—	—	8	1	9	9	a	
—	1	1	—	—	—	6	—	6	6	1	1	4	—	—	6	6	2	3	4	4	13	13	b	
—	1	1	2	—	—	—	—	2	2	—	—	—	1	—	1	1	—	—	3	1	4	4	c	
—	—	—	—	—	—	—	—	—	—	—	—	—	—	—	—	—	—	—	3	1	4	4	d	
12	35	35	18	11	5	80	10	124	124	27	25	18	15	16	101	101	18	20	115	24	177	177	—	
—	4	4	—	—	—	9	—	9	9	—	2	2	3	—	7	7	1	2	4	2	9	9	140	
—	—	—	1	—	1	1	—	3	3	2	1	—	—	—	3	3	1	1	—	—	2	2	141	
1	2	2	—	—	1	5	1	7	7	—	1	—	1	—	2	2	—	—	6	—	6	6	142	
—	—	—	—	—	—	—	—	—	—	—	—	—	—	—	—	—	—	—	—	—	1	1	143	
3	6	6	5	5	1	17	3	31	31	7	7	5	2	4	25	25	4	7	28	10	49	49	144	
1	1	1	3	1	—	3	1	8	8	3	4	2	1	2	12	12	—	1	9	2	12	12	a	
2	5	5	2	4	1	14	2	23	23	4	3	3	1	2	13	13	4	6	19	8	37	37	b	
2	6	6	3	3	1	12	2	21	21	5	5	4	1	3	18	18	6	2	19	5	32	32	145	
2	6	6	3	3	1	12	2	21	21	5	5	4	1	3	18	18	6	2	19	5	32	32	a	
2	9	9	1	3	—	16	2	22	22	10	6	3	2	6	27	27	4	4	31	1	40	40	146	
—	1	1	—	—	—	3	1	4	4	—	—	1	1	—	2	2	—	—	6	1	7	7	147	
1	2	2	1	—	—	2	—	3	3	2	—	—	4	1	7	7	1	5	1	9	9	9	148	
1	2	2	1	—	—	2	—	3	3	2	—	—	4	1	7	7	1	1	4	1	7	7	a	
3	5	5	7	—	1	14	—	22	22	1	3	3	1	2	10	10	—	2	15	3	20	20	149	
—	—	—	—	—	—	1	1	2	2	—	—	—	—	—	—	—	—	—	1	1	2	2	150	
9	27	12	26	16	4	79	10	135	70	14	21	19	13	12	79	41	25	25	242	62	354	141	—	
1	3	1	4	4	1	15	1	25	12	2	6	2	1	—	11	6	3	—	54	7	64	17	151	
7	16	7	15	12	2	47	8	84	45	5	9	17	9	8	48	26	18	20	156	45	239	102	152	
1	8	4	7	—	1	17	1	26	13	7	6	—	3	4	20	9	4	5	32	10	51	22	153	
3	13	3	9	5	3	27	8	52	25	5	17	8	9	4	43	14	14	3	60	17	94	36	—	
1	9	1	6	3	1	22	4	36	16	2	13	3	8	3	29	11	10	3	41	12	66	26	154	
—	1	1	2	1	—	1	2	6	5	2	1	2	1	1	7	1	2	—	10	2	14	3	155	
2	3	1	1	1	2	4	2	10	4	1	3	3	—	—	7	2	2	—	9	3	14	7	156	
2	3	1	1	1	2	4	2	10	4	1	3	3	—	—	7	2	—	—	8	3	13	6	a	
—	—	—	—	—	—	—	—	—	—	—	—	—	—	—	—	—	—	—	1	—	1	1	b	
26	66	32	49	23	7	163	12	254	121	54	50	36	15	22	177	84	50	43	264	95	452	210	—	
20	66	32	49	23	7	163	12	254	121	54	50	36	15	22	177	84	50	43	264	95	452	210	157	
5	11	5	3	2	2	11	—	18	11	9	8	—	2	4	23	9	9	6	27	7	49	21	a	
5	10	6	16	—	—	14	2	32	18	16	18	15	3	4	56	30	13	8	69	22	112	62	b	
8	31	14	9	13	4	76	3	105	39	19	16	15	1	9	60	28	18	14	103	40	173	73	c	
—	1	—	3	1	—	18	1	23	13	2	—	—	1	1	4	3	—	2	5	2	9	7	d	
2	13	7	18	7	1	44	6	76	40	8	8	6	8	4	34	14	12	13	60	24	109	47	e	
131	508	217	339	154	88	965	139	1.685	749	305	256	224	140	153	1.078	496	387	242	1.717	605	2.951	1.346	—	
22	126	63	124	62	28	131	44	389	183	127	108	78	54	48	415	201	181	105	656	294	1236	575	158	
73	274	109	128	57	41	617	57	900	400	101	102	98	63	73	437	203	103	80	660	186	1.029	485	159	
7	26	12	15	4	6	79	6	110	39	3	6	11	5	4	29	12	16	10	65	15	106	38	160	
—	1	—	—	—	—	—	—	—	—	—	—	—	—	—	—	—	—	—	—	—	—	—	—	a
7	25	12	15	4	6	79	6	110	39	3	6	11	5	4	29	12	16	10	65	15	106	38	b	

NUMERI DELL'ELENCO NOSOLOGICO (Nom. dett.)	CAUSE DI MORTE (a)	Segue TOSCANA					MARCHE					Perugia	
		Pisa	Pistoia	Siena	TOTALE		Ancona	Ascoli Piceno	Macerata	Pesaro e Urbino	TOTALE		
					MF	F					MF		F
1	2	3	4	5	6	7	8	9	10	11	12	13	14
161	Altre malattie speciali dell'infanzia . . . . .	22	8	33	231	94	36	23	10	33	102	50	53
	a) atelectasia . . . . .	—	—	—	4	2	1	—	—	1	2	—	1
	b) ittero dei neonati . . . . .	7	1	8	40	16	5	3	2	4	14	4	8
	c) sclerema e altre . . . . .	15	7	25	187	76	30	20	8	28	86	46	44
	<b>XVI. - Senilità. . . . .</b>	<b>277</b>	<b>204</b>	<b>187</b>	<b>2.684</b>	<b>1.466</b>	<b>307</b>	<b>416</b>	<b>286</b>	<b>366</b>	<b>1.375</b>	<b>794</b>	<b>670</b>
162	Senilità . . . . .	277	204	187	2.684	1.466	307	416	286	366	1.375	794	670
	a) con demenza senile . . . . .	21	2	2	67	24	11	8	8	4	31	22	20
	b) senza demenza senile . . . . .	256	202	185	2.617	1.442	296	408	278	362	1.344	772	650
	<b>XVII. - Morti violente e accidentali . . . . .</b>	<b>139</b>	<b>77</b>	<b>111</b>	<b>1.221</b>	<b>257</b>	<b>178</b>	<b>96</b>	<b>71</b>	<b>120</b>	<b>465</b>	<b>115</b>	<b>217</b>
163 a 171	Suicidi : . . . . .	27	12	23	215	60	22	7	8	17	54	13	30
163	per ingestione di veleni solidi o liquidi o per assorbimento di sostanze corrosive . . . . .	5	3	—	24	12	2	—	—	—	2	1	2
164	da gas tossici . . . . .	—	—	—	—	—	—	—	—	—	—	—	—
165	per impiccamento o strangolamento . . . . .	9	1	7	69	12	6	4	4	8	22	4	9
166	per annegamento . . . . .	5	1	6	40	16	4	1	2	2	9	4	7
167	con arma da fuoco . . . . .	5	2	3	37	1	2	1	1	3	7	—	3
168	con arma da punta e da taglio . . . . .	1	—	—	5	2	2	1	—	1	4	—	—
169	per precipitazione da un luogo elevato . . . . .	2	5	6	32	13	5	—	1	2	8	4	4
170	per schiacciamento . . . . .	—	—	1	6	3	—	—	—	—	—	—	—
171	con altri mezzi . . . . .	—	—	—	2	1	1	—	—	1	2	—	—
172 a 175	Omicidi (1) : . . . . .	2	2	—	12	3	4	7	—	1	12	5	1
172	Infanticidio (fanciulli al disotto d'un anno) . . . . .	—	—	—	—	—	1	1	—	—	2	2	—
	a) subito dopo la nascita . . . . .	—	—	—	—	—	1	1	—	—	2	2	—
	b) altri, prima d'un anno . . . . .	—	—	—	—	—	—	—	—	—	—	—	—
173	Omicidi con arma da fuoco (persona di un anno e più) . . . . .	1	1	—	10	2	1	2	—	1	4	—	—
174	Omicidi con arma da taglio e da punta (persone di un anno e più) . . . . .	1	1	—	2	1	1	2	—	—	3	2	—
175	Omicidi con altri mezzi su persone di un anno e più . . . . .	—	—	—	—	—	1	2	—	—	3	1	—
176 a 194	Morti accidentali : . . . . .	91	53	76	869	167	99	71	51	97	318	83	160
176	Morsi o punture d'animali velenosi . . . . .	—	—	—	—	—	—	—	—	—	—	—	—
177	Avvelenamenti da alimenti guasti . . . . .	—	—	—	4	1	—	—	—	—	—	—	—
178	Assorbimento di gas tossici . . . . .	—	1	—	17	3	—	—	—	1	1	—	—
179	Altri avvelenamenti accidentali acuti, eccettuati quelli da gas . . . . .	1	2	1	10	1	—	—	—	1	1	—	—
180	Per incendio . . . . .	—	—	—	4	4	—	—	1	2	3	1	—
181	Per ustioni accidentali (diverse da quelle per incendio) . . . . .	4	6	10	98	50	10	16	14	20	60	23	30
182	Per soffocazione meccanica accidentale . . . . .	2	—	—	2	1	1	1	1	1	4	2	—
183	Per annegamento accidentale . . . . .	19	5	7	99	11	11	10	7	13	41	11	10
184	Per trauma accidentale da arma da fuoco (escluse le ferite di guerra) . . . . .	3	—	—	21	3	2	1	2	1	6	2	—
185	Per trauma accidentale da arma da punta o da taglio (escluse le ferite di guerra) . . . . .	1	—	1	3	1	—	—	—	—	—	—	—
186	Per lesioni accidentali da caduta, schiacciamento, frana . . . . .	44	30	34	415	78	46	30	17	46	139	31	8
188	Per violenze di animali . . . . .	2	—	2	9	—	3	4	—	1	8	—	—
189	Per fame o sete . . . . .	—	—	—	—	—	—	—	—	—	—	—	—
190	Per freddo eccessivo . . . . .	2	—	5	27	1	8	—	2	1	11	2	—
191	Per caldo eccessivo . . . . .	1	—	1	6	—	—	—	—	—	—	—	—
192	Per fulmine . . . . .	—	—	3	13	1	2	1	—	1	4	—	—
193	Per accidenti dovuti alla corrente elettrica . . . . .	—	—	2	24	—	2	—	2	2	6	1	—
194	Per altri accidenti . . . . .	12	9	10	117	12	14	8	5	7	34	10	1
	a) corpi estranei . . . . .	—	—	—	3	1	—	—	—	—	—	—	—
	b) altri . . . . .	12	9	10	114	11	14	8	5	7	34	10	1
195	Morte violenta, di cui la natura (accidente, omicidio, suicidio) è sconosciuta . . . . .	17	5	2	70	27	18	10	8	4	40	14	1
196	Per ferite di guerra . . . . .	2	5	10	55	—	35	1	4	1	41	—	—
198	Per esecuzione giudiziaria . . . . .	—	—	—	—	—	—	—	—	—	—	—	—
	<b>XVIII. - Cause di morte non determinate . . . . .</b>	<b>55</b>	<b>47</b>	<b>50</b>	<b>543</b>	<b>228</b>	<b>68</b>	<b>69</b>	<b>62</b>	<b>59</b>	<b>258</b>	<b>118</b>	<b>11</b>
199	Morte improvvisa . . . . .	20	20	25	269	103	29	34	23	27	113	49	3
200	Cause non specificate o mal definite . . . . .	35	27	25	274	125	39	35	39	32	145	69	8
	<b>COMPLESSO . . . . .</b>	<b>4.624</b>	<b>2.655</b>	<b>3.479</b>	<b>38.139</b>	<b>17.941</b>	<b>4.434</b>	<b>3.550</b>	<b>3.573</b>	<b>3.813</b>	<b>15.370</b>	<b>7.541</b>	<b>6.70</b>

(\*) Cfr. la corrispondente nota a pag. 210.

(a) Cfr. la nota (a) a pag. 210. — (b) Cfr. la nota (3) a pag. 7.

(1) Cfr. la nota (1) a pag. 190.

cause (\*). — Italia, Regioni e Provincie.

1941

UMBRIA			LAZIO						ABRUZZI E MOLISE					CAMPANIA					NUMERI DELL'ELENCO NOSOLOGICO (Nom. dett.)					
Terni	TOTALE		Frosinone	Littoria (b)	Rieti	Roma	Viterbo	TOTALE		Campobasso	Chieti	L'Aquila	Pescara	Teramo	TOTALE		Avellino	Benevento		Napoli	Salerno	TOTALE		
	MF	F						MF	F						MF	F						MF	F	MF
15	16	17	18	19	20	21	22	23	24	25	26	27	28	29	30	31	32	33	34	35	36	37	38	
29	82	33	72	31	13	138	32	286	127	74	40	37	18	28	197	80	87	47	336	110	580	248	161	
3	1	—	1	2	—	8	—	11	3	3	—	3	1	—	7	1	4	—	14	—	18	8	a	
26	70	31	63	24	12	104	29	232	110	63	32	28	12	22	157	72	62	42	271	96	471	203	b	
<b>163</b>	<b>833</b>	<b>404</b>	<b>556</b>	<b>245</b>	<b>221</b>	<b>689</b>	<b>316</b>	<b>2.027</b>	<b>1.149</b>	<b>672</b>	<b>464</b>	<b>617</b>	<b>364</b>	<b>463</b>	<b>2.580</b>	<b>1.417</b>	<b>745</b>	<b>468</b>	<b>2.624</b>	<b>980</b>	<b>4.817</b>	<b>2.807</b>	c	
163	833	404	556	245	221	689	316	2.027	1.149	672	464	617	364	463	2.580	1.417	745	468	2.624	980	4.817	2.807	162	
163	20	8	9	5	84	1	99	55	6	6	3	14	2	10	35	18	2	2	100	30	134	67	a	
163	813	396	547	245	216	605	315	1.928	1.094	666	461	603	362	453	2.545	1.399	743	466	2.524	950	4.683	2.740	b	
<b>88</b>	<b>305</b>	<b>88</b>	<b>123</b>	<b>68</b>	<b>66</b>	<b>787</b>	<b>105</b>	<b>1.149</b>	<b>266</b>	<b>133</b>	<b>142</b>	<b>123</b>	<b>62</b>	<b>81</b>	<b>541</b>	<b>178</b>	<b>182</b>	<b>100</b>	<b>1.149</b>	<b>285</b>	<b>1.716</b>	<b>468</b>		
<b>14</b>	<b>44</b>	<b>14</b>	<b>13</b>	<b>4</b>	<b>7</b>	<b>91</b>	<b>10</b>	<b>125</b>	<b>39</b>	<b>21</b>	<b>11</b>	<b>17</b>	<b>4</b>	<b>2</b>	<b>55</b>	<b>23</b>	<b>19</b>	<b>10</b>	<b>96</b>	<b>16</b>	<b>141</b>	<b>63</b>	163 a 171	
—	2	1	—	1	—	10	—	11	5	1	1	1	—	—	3	3	2	2	32	3	39	27	163	
1	2	—	—	—	—	8	—	8	5	1	—	—	—	—	—	—	—	—	2	—	2	1	164	
3	12	4	7	—	4	17	4	32	8	6	4	7	—	1	18	7	4	2	7	2	15	5	165	
4	11	6	2	—	—	8	—	10	5	10	4	4	4	—	22	10	4	6	13	1	24	12	166	
3	6	—	2	—	1	25	2	30	2	—	—	2	—	—	2	—	4	—	18	3	25	2	167	
—	—	—	—	—	1	3	—	4	—	—	1	—	—	—	1	—	—	—	2	2	4	—	168	
1	5	2	1	3	—	17	3	24	13	2	1	1	—	1	5	3	3	—	15	2	20	12	169	
2	4	—	—	—	—	1	—	1	—	1	—	1	—	—	2	—	—	—	1	1	2	1	170	
—	2	1	1	—	1	2	1	5	1	—	—	1	—	—	1	—	2	—	6	2	10	3	171	
<b>3</b>	<b>5</b>	<b>3</b>	<b>6</b>	<b>2</b>	<b>2</b>	<b>28</b>	—	<b>38</b>	<b>15</b>	<b>9</b>	<b>6</b>	<b>6</b>	<b>1</b>	<b>3</b>	<b>25</b>	<b>9</b>	<b>10</b>	<b>4</b>	<b>35</b>	<b>15</b>	<b>64</b>	<b>20</b>	172 a 175	
—	1	1	2	—	—	7	—	9	4	—	—	1	—	1	2	2	—	1	2	—	3	2	172	
—	—	—	1	—	—	6	—	7	3	—	—	—	—	—	1	1	—	—	1	—	1	—	a	
—	1	1	1	—	—	1	—	2	1	—	—	1	—	—	1	1	—	—	1	—	2	—	b	
2	3	2	—	1	—	11	—	12	3	6	4	1	1	—	12	1	7	2	21	6	36	8	173	
1	1	—	3	—	—	2	—	5	3	2	—	1	—	—	3	1	1	1	7	6	15	4	174	
66	232	64	93	58	53	604	73	881	166	95	112	96	47	75	425	135	131	80	696	234	1.141	287	176 a 194	
—	—	—	—	—	—	—	1	1	—	—	—	—	—	—	—	—	—	—	—	—	—	—	176	
1	2	—	—	1	—	5	—	6	2	—	—	—	—	—	—	—	—	1	1	1	3	2	177	
—	—	—	—	—	—	14	—	14	9	—	1	—	—	—	2	—	3	1	6	1	11	3	178	
—	3	—	—	—	—	7	—	7	1	1	2	—	—	3	6	2	2	—	10	3	15	6	179	
8	38	22	1	2	—	—	—	3	3	2	1	—	—	—	3	—	—	—	2	1	3	—	180	
—	2	—	1	—	6	60	13	120	53	31	25	23	11	23	113	61	37	26	92	61	216	110	181	
11	29	11	9	14	9	46	9	87	13	8	14	9	5	6	42	7	13	11	49	16	89	14	182	
—	5	1	4	3	—	13	1	21	1	5	1	1	2	2	11	3	4	—	10	7	21	2	184	
—	—	—	—	—	—	2	—	2	1	—	1	—	—	1	2	2	—	2	—	2	—	—	—	185
30	112	25	37	24	27	349	32	469	99	25	45	38	14	19	141	37	43	26	381	101	551	109	186	
—	3	—	—	—	1	2	1	4	—	1	1	2	—	—	5	1	5	—	7	—	12	3	188	
3	4	—	—	—	—	—	—	—	—	—	—	—	—	—	—	—	—	—	—	—	—	—	—	189
1	1	1	—	—	1	16	1	19	—	3	3	3	3	7	19	2	2	2	27	—	31	3	190	
2	5	1	2	—	—	3	—	5	—	2	3	2	1	2	3	1	1	2	2	3	8	3	191	
3	6	1	1	—	—	12	1	14	—	3	3	—	1	2	9	—	—	1	12	7	20	3	192	
5	22	2	6	2	8	69	14	101	12	12	10	16	9	8	55	13	15	8	87	30	140	24	193	
6	22	2	7	2	8	64	14	95	10	12	10	16	9	8	55	13	15	8	86	30	139	24	194	
—	—	—	—	—	—	—	—	—	—	—	—	—	—	—	—	—	—	—	—	—	—	—	a	
5	20	7	11	4	4	18	16	53	16	7	11	3	9	—	30	11	15	6	48	17	86	31	195	
—	4	—	—	—	—	44	6	50	—	1	2	1	1	1	6	—	5	—	274	3	282	67	196	
—	—	—	—	—	—	2	—	2	—	—	—	—	—	—	—	—	2	—	—	—	2	—	—	198
<b>29</b>	<b>147</b>	<b>64</b>	<b>126</b>	<b>67</b>	<b>42</b>	<b>330</b>	<b>47</b>	<b>612</b>	<b>270</b>	<b>117</b>	<b>80</b>	<b>112</b>	<b>33</b>	<b>40</b>	<b>382</b>	<b>194</b>	<b>137</b>	<b>78</b>	<b>321</b>	<b>119</b>	<b>655</b>	<b>282</b>		
14	51	21	43	23	9	228	21	324	140	26	25	61	12	14	138	67	54	35	139	45	273	111	199	
15	96	43	83	44	33	102	26	288	130	91	55	51	21	26	244	127	83	43	182	74	382	171	200	
<b>2.284</b>	<b>8.992</b>	<b>4.215</b>	<b>6.249</b>	<b>2.665</b>	<b>2.224</b>	<b>19.493</b>	<b>3.184</b>	<b>33.815</b>	<b>16.183</b>	<b>6.214</b>	<b>5.616</b>	<b>5.302</b>	<b>3.000</b>	<b>3.518</b>	<b>23.650</b>	<b>11.837</b>	<b>7.441</b>	<b>5.282</b>	<b>42.343</b>	<b>11.675</b>	<b>66.741</b>	<b>32.656</b>		

Segue Tav. 82. — Morti per  
Segue Anno

NUMERI DELL'ELENCO NOSOLOGICO (Nom. det.)	CAUSE DI MORTE (a)	PUGLIE							LUCANIA			
		Bari	Brindisi	Foggia	Jonio (Taranto)	Lecce	TOTALE		Matera	Potenza	TOTALE	
							MF	F			MF	F
1.	2.	3.	4.	5.	6.	7.	8.	9.	10.	11.	12.	13.
	<b>I. - Malattie infettive e parassitarie . . . . .</b>	<b>1.988</b>	<b>476</b>	<b>619</b>	<b>462</b>	<b>1.092</b>	<b>4.637</b>	<b>2.325</b>	<b>296</b>	<b>458</b>	<b>754</b>	<b>384</b>
1 e 2	<i>Febbre tifoidea e paratifi . . . . .</i>	<b>239</b>	<b>53</b>	<b>72</b>	<b>74</b>	<b>75</b>	<b>513</b>	<b>264</b>	<b>16</b>	<b>35</b>	<b>51</b>	<b>30</b>
1	Febbre tifoidea (tifo addominale) . . . . .	235	52	65	68	67	491	256	16	31	47	27
2	Paratifo . . . . .	4	1	3	6	8	22	8	—	4	4	3
3	Tifo petecchiale . . . . .	—	—	1	—	—	1	1	—	—	—	—
5	Febbre ondulante . . . . .	7	2	1	2	—	12	6	2	1	3	1
6	Vaiolo . . . . .	—	—	—	—	—	—	—	—	—	—	—
	a) Vaiolo . . . . .	—	—	—	—	—	—	—	—	—	—	—
	b) Vaioloide, alastrim . . . . .	—	—	—	—	—	—	—	—	—	—	—
	c) non specificato . . . . .	—	—	—	—	—	—	—	—	—	—	—
7	Morbillo . . . . .	60	61	33	15	112	281	128	105	63	168	75
8	Scarlattina . . . . .	5	—	1	2	—	8	4	1	2	3	3
9	Tosse convulsa . . . . .	7	2	17	5	12	43	26	—	3	3	2
10	Difterite . . . . .	39	6	23	22	19	109	52	10	16	26	14
11	Influenza . . . . .	578	43	62	27	70	780	356	38	46	84	39
	a) con complicazioni respiratorie indicate . . . . .	453	32	44	13	55	597	268	31	31	62	28
	b) senza complicazioni respiratorie indicate . . . . .	125	11	18	14	15	183	88	7	15	22	11
13	Dissenteria . . . . .	4	—	1	1	2	8	3	—	13	13	4
	a) amebica . . . . .	1	—	—	—	—	1	—	—	1	1	—
	b) bacillare . . . . .	—	—	—	—	1	2	1	—	11	11	—
	c) non specificata o dovuta ad altre cause . . . . .	3	—	1	1	1	5	2	—	1	1	—
15	Risipola . . . . .	19	14	13	7	7	60	26	3	6	9	8
16	Poliomielite anteriore acuta e poliencfalite acuta . . . . .	7	4	2	1	6	20	8	1	3	4	—
17	Encefalite letargica o epidemica . . . . .	3	—	1	1	3	8	3	—	1	1	—
18	Meningite cerebro-spinale epidemica . . . . .	15	1	1	6	6	29	16	1	5	6	—
20	Pustola maligna o carbonchio (bacillus anthracis) . . . . .	—	3	3	—	1	7	2	3	3	6	—
21	Rabbia . . . . .	3	—	1	—	—	4	2	—	—	—	—
22	Tetano . . . . .	13	4	6	4	7	34	8	—	1	1	—
23 a 32	<b>Tubercolosi :</b>	<b>798</b>	<b>227</b>	<b>291</b>	<b>214</b>	<b>582</b>	<b>2.112</b>	<b>1.117</b>	<b>56</b>	<b>192</b>	<b>248</b>	<b>14</b>
23	dell'apparato respiratorio (compresi i gangli tra- cheo-bronchiali) . . . . .	591	145	223	143	431	1.537	828	33	108	141	80
24	delle meningi e del sistema nervoso centrale . . . . .	92	46	33	49	70	290	139	11	23	34	2
25	degli intestini e del peritoneo (compresi i gangli mesenterici e retroperitoneali) . . . . .	51	11	16	14	28	120	71	6	27	33	1
26	della colonna vertebrale . . . . .	16	4	6	1	17	44	22	1	9	10	—
27	delle ossa e delle articolazioni (colonna vertebrale eccettuata) . . . . .	12	6	3	—	11	32	18	1	5	6	—
28	della pelle e del tessuto cellulare sottocutaneo . . . . .	1	—	1	—	1	3	2	—	2	2	—
29	del sistema linfatico (eccettuati i gangli bronchiali, mesenterici e retroperitoneali) . . . . .	1	2	2	—	2	7	5	1	7	8	—
30	dell'apparato genito-urinario . . . . .	2	1	1	1	4	9	4	1	1	2	—
31	Altre localizzazioni della tubercolosi . . . . .	1	—	—	—	1	2	—	—	—	—	—
32	Tubercolosi disseminata . . . . .	31	8	6	6	17	68	28	2	10	12	—
	a) acuta . . . . .	4	2	2	3	12	23	9	—	6	6	—
	b) cronica . . . . .	1	—	—	—	—	1	—	—	—	—	—
	c) non specificata . . . . .	26	6	4	3	5	44	19	2	4	6	—
33	Lebbra . . . . .	8	—	—	—	—	8	5	—	—	—	—
34	Sifilide . . . . .	29	3	14	18	18	82	36	17	17	34	1
	a) congenita . . . . .	11	2	7	15	12	47	25	14	13	27	1
	b) acquisita . . . . .	—	—	—	—	—	—	—	—	—	—	—
	c) non specificata . . . . .	18	1	7	3	6	35	11	3	4	7	—
35	Infezione gonococcica e altre malattie veneree . . . . .	1	—	—	—	1	2	2	—	1	1	—
36	Infezione purulenta e setticemia, non puerperali . . . . .	103	31	37	44	100	315	181	15	19	34	1
	a) setticemia . . . . .	90	29	32	38	96	285	167	11	16	27	1
	b) piemia . . . . .	10	1	5	6	4	26	11	4	2	6	—
	c) cangrena gassosa . . . . .	3	1	—	—	—	4	3	—	1	1	—
38	Malaria . . . . .	16	9	21	13	13	72	23	17	8	25	1
	a) febbre malarica . . . . .	14	8	15	12	7	56	16	11	3	14	—
	b) cachessia palustre . . . . .	2	1	6	1	6	16	7	6	5	11	—
39	Altre malattie dovute a protozoi parassiti . . . . .	—	—	—	—	1	1	1	1	—	1	—
40	Anchilostomiasi . . . . .	—	—	—	—	—	—	—	—	—	—	—
41	Cisti idatica . . . . .	3	4	5	1	2	15	2	3	—	3	—
	a) del fegato . . . . .	—	1	2	—	—	3	1	2	—	2	—
	b) altre localizzazioni . . . . .	3	3	3	1	2	12	1	1	—	1	—

(\*) Cfr. la corrispondente nota a pag. 210.

(a) Cfr. la nota (a) a pag. 210.

cause (\*). — Italia, Regioni e Provincie.  
1941

CALABRIE					SICILIA										SARDEGNA					NUMERI DELL'ELENCO NOSOLOGICO (Nom. dett.)	
Catanzaro	Cosenza	Reggio. di Calabria	TOTALE		Agrigento	Caltanissetta	Catania	Enna	Messina	Palermo	Ragusa	Siracusa	Trapani	TOTALE		Cagliari	Nuoro	Sassari	TOTALE		
			MF	F										MF	F				MF		F
14	15	16	17	18	19	20	21	22	23	24	25	26	27	28	29	30	31	32	33	34	35
1.042	564	674	2.280	1.175	504	310	751	233	607	1.645	277	327	403	5.057	2.526	1.199	551	721	2.471	1.263	
63	45	50	158	80	91	41	77	19	66	184	60	30	34	602	351	70	15	37	122	62	1 e 2
56	43	45	144	75	85	33	75	19	55	177	56	26	33	559	331	63	15	31	109	54	1
7	2	5	14	5	6	8	2	—	11	7	4	4	1	43	20	7	—	6	13	8	3
2	—	5	7	4	7	7	5	9	7	5	1	6	—	47	25	2	2	—	4	1	5
—	—	—	—	—	—	—	—	—	—	—	—	—	—	—	—	—	—	—	—	—	6
—	—	—	—	—	—	—	—	—	—	—	—	—	—	—	—	—	—	—	—	—	a
191	31	66	288	135	9	11	27	25	18	25	—	3	4	122	69	25	10	35	70	32	7
1	—	—	1	2	2	—	—	2	1	3	—	1	—	9	5	—	—	—	—	—	8
33	12	5	50	33	9	2	30	37	17	10	7	9	8	129	77	45	38	15	98	52	9
65	25	35	125	56	32	11	12	11	24	47	5	12	7	161	65	35	10	7	52	28	10
97	36	97	230	120	40	6	43	20	27	146	12	8	39	341	152	78	72	58	208	102	11
52	25	68	145	77	26	2	30	17	17	90	3	3	20	208	84	57	60	48	165	79	a
45	11	29	85	43	14	4	13	3	10	56	9	5	19	133	68	21	12	10	43	23	b
4	3	2	9	5	4	1	2	1	5	16	—	2	2	33	12	2	1	4	7	1	13
1	—	1	2	2	3	1	1	1	2	10	—	—	2	22	7	—	1	—	1	—	a
1	—	—	1	1	—	—	—	—	3	1	—	—	—	4	—	2	—	2	4	—	b
2	3	1	6	2	1	—	1	—	5	—	—	—	—	7	5	—	2	2	2	1	c
11	8	7	26	16	4	3	3	1	9	14	2	1	5	42	20	9	2	4	15	7	15
2	5	3	10	5	3	2	2	3	2	5	2	3	5	27	7	8	3	4	15	8	16
2	1	—	3	2	3	—	1	—	1	4	—	3	—	12	7	—	1	—	1	1	17
4	9	2	15	7	3	—	15	1	8	14	1	4	6	52	19	26	4	5	35	17	18
2	1	3	6	3	1	—	—	—	1	2	—	—	3	8	1	1	—	2	3	1	20
—	—	—	—	—	—	—	—	—	1	—	—	—	—	1	1	—	—	—	—	—	21
2	4	4	10	3	4	1	17	1	9	11	—	3	5	51	21	11	1	2	14	4	22
<b>350</b>	<b>258</b>	<b>242</b>	<b>850</b>	<b>465</b>	<b>118</b>	<b>131</b>	<b>368</b>	<b>63</b>	<b>319</b>	<b>898</b>	<b>138</b>	<b>184</b>	<b>199</b>	<b>2.418</b>	<b>1.233</b>	<b>628</b>	<b>295</b>	<b>447</b>	<b>1.370</b>	<b>749</b>	<b>23 a 32</b>
234	209	172	615	331	86	101	284	42	252	734	117	143	147	1.906	964	474	215	311	1.000	544	23
33	10	30	73	31	15	11	40	6	36	87	11	27	24	257	124	55	35	70	160	78	24
33	23	9	65	45	7	4	17	6	14	31	4	10	7	100	60	24	14	20	58	40	25
9	1	6	16	12	2	3	9	2	5	12	2	—	8	43	23	23	6	9	38	22	26
14	5	7	26	15	4	7	5	6	1	15	1	—	9	48	25	25	10	12	47	33	27
1	—	2	3	2	—	—	—	—	—	—	—	—	—	—	—	1	—	1	2	1	28
2	1	1	4	2	1	2	1	1	3	—	—	2	—	10	6	2	2	2	6	3	29
2	3	—	5	1	—	1	1	—	—	8	1	1	1	13	5	2	2	2	6	—	30
—	—	1	1	—	—	—	1	—	—	1	—	—	—	2	1	—	—	1	1	—	31
22	6	14	42	26	3	2	10	—	8	10	2	1	3	39	25	22	11	19	52	28	32
8	1	1	10	4	—	—	4	—	1	4	—	—	—	9	6	9	6	9	24	11	a
—	—	—	—	—	1	1	3	—	2	1	—	—	—	8	3	2	1	1	4	1	b
14	5	13	32	22	2	1	3	—	5	5	2	1	3	22	16	11	4	9	24	16	c
—	1	—	1	—	—	—	1	—	1	—	—	—	—	2	1	1	—	—	1	1	33
64	27	28	119	50	19	8	26	5	27	24	6	6	9	130	46	14	10	12	36	16	34
41	18	15	74	38	10	4	12	3	13	6	3	1	1	53	22	6	3	10	19	9	a
1	—	1	2	1	—	—	—	—	—	—	—	—	—	—	—	—	—	—	—	—	b
22	9	12	43	11	9	4	14	2	14	18	3	5	8	77	24	8	7	2	17	7	c
2	1	—	3	1	—	—	—	—	—	—	—	—	—	1	—	—	—	—	—	—	35
50	53	71	174	94	53	44	77	12	44	186	22	27	64	529	266	54	29	32	115	57	36
42	45	67	154	86	49	43	68	12	36	176	21	25	60	490	251	47	26	30	103	49	a
8	6	4	18	8	4	1	8	—	8	8	—	1	4	34	14	7	3	2	12	8	b
—	2	—	2	—	—	—	1	—	—	2	1	1	—	5	1	—	—	—	—	—	c
53	6	9	68	32	84	18	10	14	3	22	8	4	4	167	62	159	45	42	246	94	38
32	3	6	41	19	71	18	8	10	2	16	4	3	4	131	47	118	33	33	184	66	a
21	3	3	27	13	13	5	2	4	1	6	4	1	—	36	15	41	12	9	62	28	b
1	—	6	7	5	4	1	8	—	3	4	5	6	1	32	16	3	—	—	3	1	39
—	—	5	5	3	—	—	—	—	—	—	—	—	—	—	—	—	—	—	—	—	40
1	2	—	3	1	2	1	—	—	—	6	—	—	—	14	5	14	5	10	29	15	41
—	2	—	2	1	2	1	—	—	—	—	—	—	—	12	5	7	4	8	19	8	a
1	—	—	1	—	—	—	—	—	—	2	—	—	—	2	—	7	1	2	10	7	b

Segue Tav. 82. — Morti per  
Segue Anno

NUMERI DELL'ELENCO ANOSCOLOGICO (Nom. dett.)	CAUSE DI MORTE (a)	PUGLIE							LUCANIA			
		Bari	Brindisi	Foggia	Jonio (Taranto)	Lecce	TOTALE		Matera	Potenza	TOTALE	
							MF	F			MF	F
1	2	3	4	5	6	7	8	9	10	11	12	13
42	Altre malattie dovute a elminti . . . . .	21	8	7	4	45	85	41	4	20	24	14
43	Micosi . . . . .	1	1	3	1	6	12	5	—	1	1	1
44	Altre malattie infettive e parassitarie . . . . .	9	—	3	—	4	16	7	3	2	5	3
	<b>II. - Tumori (neoplasie) . . . . .</b>	<b>518</b>	<b>145</b>	<b>237</b>	<b>135</b>	<b>277</b>	<b>1 312</b>	<b>779</b>	<b>55</b>	<b>141</b>	<b>196</b>	<b>104</b>
45 a 53	<i>Cancro e altri tumori maligni . . . . .</i>	<b>476</b>	<b>136</b>	<b>219</b>	<b>125</b>	<b>255</b>	<b>1 211</b>	<b>722</b>	<b>54</b>	<b>130</b>	<b>184</b>	<b>99</b>
45	Tumori maligni della cavità boccale e della faringe . . . . .	20	10	9	16	13	68	11	2	6	8	1
46	Tumori maligni del tubo digerente e del peritoneo . . . . .	170	51	99	44	96	460	253	23	57	80	34
	a) esofago . . . . .	3	2	5	2	2	12	4	1	—	1	—
	b) stomaco e duodeno . . . . .	66	16	35	20	37	174	86	14	33	47	20
	c) retto . . . . .	14	4	8	6	4	36	19	—	6	6	4
	d) fegato e vie biliari . . . . .	65	19	34	12	31	161	99	6	13	19	7
	e) pancreas . . . . .	3	—	2	1	3	9	4	—	—	—	—
	f) peritoneo . . . . .	4	—	1	—	3	8	8	1	—	1	1
	g) altri organi . . . . .	15	10	14	5	16	60	33	1	5	6	2
47	Tumori maligni dell'apparato respiratorio . . . . .	21	11	6	7	12	57	12	—	2	2	—
48	— dell'utero . . . . .	100	21	29	17	36	203	203	9	17	26	26
49	— degli altri organi genitali della donna . . . . .	8	—	2	1	1	12	12	—	1	1	1
50	— delle mammelle . . . . .	45	9	15	12	24	105	104	7	9	16	16
51	— degli organi genito-urinari dell'uomo . . . . .	16	5	9	3	10	43	—	1	7	8	—
52	— della pelle . . . . .	22	6	10	9	15	62	23	4	3	7	4
53	— di altri organi o di organi non specificati . . . . .	74	23	40	16	48	201	104	8	28	36	17
54	Tumori non maligni . . . . .	16	5	7	3	12	43	26	—	4	4	2
	a) organi genitali della donna . . . . .	4	3	5	3	6	21	21	—	2	2	2
	b) altri organi . . . . .	12	2	2	—	6	22	5	—	2	2	—
55	Tumori di cui il carattere maligno non è specificato . . . . .	26	4	11	7	10	58	31	1	7	8	3
	a) organi genitali della donna . . . . .	6	—	1	3	1	11	11	1	1	2	2
	b) altri organi . . . . .	20	4	10	4	9	47	20	—	6	6	1
	<b>III. - Malattie reumatiche, della nutrizione, delle ghiandole endocrine e altre malattie generali</b>	<b>257</b>	<b>55</b>	<b>107</b>	<b>83</b>	<b>123</b>	<b>625</b>	<b>332</b>	<b>42</b>	<b>107</b>	<b>149</b>	<b>73</b>
56	Reumatismo articolare acuto . . . . .	52	27	26	22	41	168	82	11	21	32	16
57	Reumatismo cronico, osteo-artrite . . . . .	30	7	9	6	16	68	48	11	21	32	18
58	Gotta . . . . .	3	—	3	1	2	9	4	2	6	8	1
59	Diabete mellito . . . . .	91	13	39	32	31	206	113	5	16	21	11
60	Scorbuto . . . . .	2	—	1	—	1	4	3	—	—	—	—
	a) scorbuto infantile (morbo di Barlow) . . . . .	—	—	1	—	—	1	—	—	—	—	—
	b) scorbuto . . . . .	2	—	—	—	1	3	3	—	—	—	—
62	Pellagra . . . . .	—	—	—	—	—	—	—	—	—	—	—
63	Rachitismo . . . . .	3	—	11	6	10	30	12	—	19	19	8
64	Osteomalacia . . . . .	1	—	1	—	—	2	1	—	—	—	—
65	Malattie della ghiandola pituitaria (ipofisi) . . . . .	1	—	—	—	—	1	1	—	1	1	1
66	Malattie della ghiandola tiroide e delle ghiandole paratiroidi . . . . .	15	3	7	3	7	35	19	3	10	13	8
	a) gozzo semplice . . . . .	—	—	1	—	1	2	1	—	1	1	—
	b) gozzo esoftalmico . . . . .	1	—	—	2	—	3	2	1	1	2	2
	c) mixedema e cretinismo . . . . .	—	—	—	—	—	—	—	—	3	3	2
	d) tetania . . . . .	14	3	4	1	6	26	14	2	5	7	4
	e) altre . . . . .	—	—	2	—	—	2	2	—	—	—	—
67	Malattie del timo . . . . .	9	2	1	2	6	20	10	4	5	9	4
68	Malattie delle ghiandole o capsule surrenali (malattia d'Addison) non indicate come tubercolari . . . . .	10	—	3	3	2	18	10	2	2	4	2
69	Altre malattie generali . . . . .	40	3	6	8	7	64	29	4	6	10	4
	<b>IV. - Malattie del sangue e degli organi ematopoietici</b>	<b>69</b>	<b>27</b>	<b>46</b>	<b>26</b>	<b>93</b>	<b>261</b>	<b>138</b>	<b>33</b>	<b>48</b>	<b>81</b>	<b>38</b>
70	Stati emorragipari . . . . .	12	6	16	6	13	53	28	2	6	8	—
	a) porpora primitiva . . . . .	6	5	13	3	12	39	24	1	2	3	—
	b) emofilia . . . . .	6	1	3	3	1	14	4	1	4	5	—
71	Anemie . . . . .	30	11	14	12	55	122	60	22	27	49	24
	a) anemia perniciosa progressiva . . . . .	15	5	9	6	29	64	28	10	9	19	11
	b) altre . . . . .	15	6	5	6	26	58	32	12	18	30	13

(\*) Cfr. la corrispondente nota a pag. 210.

(a) Cfr. la nota (a) a pag. 210.

cause (\*). — Italia, Regioni e Provincie.  
1941

CALABRIE					SICILIA											SARDEGNA					NUMERI DELL'ELENCO NOSOLOGICO (Norm. dett.)
Catanzaro	Cosenza	Reggio di Calabria	TOTALE		Agrigento	Caltanissetta	Catania	Enna	Messina	Palermo	Ragusa	Siracusa	Trapani	TOTALE		Cagliari	Nuoro	Sassari	TOTALE		
			MF	F										MF	F				MF	F	
14	15	16	17	18	19	20	21	22	23	24	25	26	27	28	29	30	31	32	33	34	35
22	24	8	54	26	—	12	3	7	8	2	3	1	—	36	18	3	7	—	10	6	42
7	8	3	18	11	2	5	7	1	—	1	2	4	1	23	14	4	—	1	5	2	43
13	4	23	40	18	10	5	16	1	6	16	3	9	2	63	33	7	1	4	12	6	44
<b>197</b>	<b>236</b>	<b>296</b>	<b>729</b>	<b>450</b>	<b>208</b>	<b>135</b>	<b>470</b>	<b>74</b>	<b>363</b>	<b>557</b>	<b>149</b>	<b>135</b>	<b>177</b>	<b>2.268</b>	<b>1.319</b>	<b>291</b>	<b>128</b>	<b>190</b>	<b>609</b>	<b>325</b>	
<b>179</b>	<b>218</b>	<b>270</b>	<b>667</b>	<b>407</b>	<b>194</b>	<b>127</b>	<b>440</b>	<b>70</b>	<b>335</b>	<b>488</b>	<b>140</b>	<b>125</b>	<b>171</b>	<b>2.091</b>	<b>1.203</b>	<b>272</b>	<b>121</b>	<b>180</b>	<b>573</b>	<b>306</b>	45 a 53
5	11	16	32	11	5	3	15	3	16	18	6	6	6	78	19	15	6	10	31	7	45
65	97	125	287	149	105	54	218	33	168	210	47	62	57	954	466	136	67	84	287	130	46
1	2	1	4	2	b	2	3	3	2	3	2	—	—	20	5	4	1	1	6	1	a
39	58	77	174	83	53	24	131	19	111	78	21	26	18	479	219	66	45	39	150	67	b
7	6	4	17	11	8	3	9	1	7	15	1	7	4	55	29	4	2	4	10	5	c
10	17	26	53	28	29	18	51	10	84	86	18	22	28	296	157	46	12	29	86	37	d
3	4	3	10	5	2	—	5	—	3	6	1	2	1	20	6	5	1	3	9	3	e
3	1	—	4	3	2	—	2	—	3	2	1	1	3	14	8	3	1	1	5	3	f
2	9	14	25	17	6	7	17	—	8	22	3	4	3	70	42	9	5	7	21	14	g
7	5	8	20	9	6	3	24	3	15	40	7	4	5	107	31	10	5	8	23	6	47
24	29	30	83	83	16	21	62	9	31	64	20	15	37	275	275	21	9	16	46	46	48
—	3	2	5	5	1	—	2	—	5	6	1	2	1	18	18	2	2	2	6	6	49
19	19	26	64	63	13	9	36	5	23	42	18	7	16	169	164	30	8	17	55	53	50
13	10	8	31	—	3	5	11	1	15	8	5	7	8	63	—	10	3	8	21	—	51
10	10	19	39	25	16	8	13	5	17	16	13	5	12	105	49	6	5	7	18	12	52
36	34	36	106	62	29	24	59	11	45	84	23	17	30	322	181	42	16	28	66	46	53
5	11	9	25	17	5	5	16	2	12	25	2	3	3	73	58	5	3	3	11	6	54
3	6	4	13	13	2	3	12	2	8	19	1	—	2	49	49	1	1	3	5	5	a
2	5	5	12	4	3	2	4	—	4	6	1	3	1	24	9	4	2	—	6	1	b
13	7	17	37	26	9	3	14	2	16	44	7	7	2	104	58	14	4	7	25	13	55
7	2	1	10	10	—	1	—	—	2	1	—	—	—	6	6	—	—	1	1	1	a
6	5	16	27	16	9	2	14	2	14	43	7	5	2	98	52	14	4	6	24	12	b
<b>158</b>	<b>159</b>	<b>128</b>	<b>445</b>	<b>230</b>	<b>108</b>	<b>84</b>	<b>204</b>	<b>57</b>	<b>149</b>	<b>227</b>	<b>80</b>	<b>80</b>	<b>89</b>	<b>1.078</b>	<b>542</b>	<b>149</b>	<b>93</b>	<b>81</b>	<b>323</b>	<b>153</b>	
57	64	36	157	87	15	11	28	16	34	23	4	8	11	150	75	20	18	11	49	26	56
26	22	21	69	36	11	6	20	7	13	20	9	4	7	97	55	11	24	12	47	32	57
1	2	2	5	2	—	—	4	1	4	—	1	1	2	13	3	2	—	—	2	1	58
34	25	35	94	44	64	20	110	23	66	136	46	47	53	565	295	43	18	30	91	40	59
—	—	2	4	1	—	1	1	2	—	1	2	—	—	7	1	1	2	—	3	2	60
—	1	1	2	—	—	1	—	—	—	—	1	—	—	3	—	1	1	—	2	2	a
—	1	1	2	1	—	—	1	1	—	1	1	—	—	4	1	—	1	—	1	—	b
11	20	14	45	25	8	7	5	3	11	10	9	5	3	61	26	21	12	7	40	17	62
1	—	—	1	—	—	1	—	—	—	—	—	—	—	2	1	—	—	—	—	—	63
—	—	—	—	—	1	—	1	—	—	1	1	—	—	4	4	—	1	—	1	1	64
13	8	8	29	15	3	3	9	3	9	7	5	9	5	53	29	6	9	6	21	14	65
—	2	1	3	2	1	1	—	1	—	1	—	—	—	4	3	—	—	—	—	—	66
1	—	1	2	—	1	—	2	1	—	—	2	3	—	9	7	—	3	4	7	5	a
2	1	1	4	2	—	—	1	—	1	1	—	1	—	4	2	—	—	—	—	—	b
10	4	3	17	9	1	2	6	1	6	3	3	5	5	32	14	6	—	2	14	9	c
—	1	2	3	2	—	—	—	—	2	2	—	—	—	4	3	—	6	—	—	—	d
—	5	5	10	4	2	6	2	1	3	12	—	1	3	30	15	7	1	2	10	3	e
3	3	1	7	3	2	2	8	—	1	5	1	2	1	22	8	2	—	4	6	2	67
12	8	4	24	13	2	27	15	1	8	11	2	3	4	73	30	36	8	9	53	15	68
<b>52</b>	<b>45</b>	<b>63</b>	<b>160</b>	<b>83</b>	<b>60</b>	<b>62</b>	<b>109</b>	<b>29</b>	<b>60</b>	<b>86</b>	<b>50</b>	<b>44</b>	<b>39</b>	<b>539</b>	<b>290</b>	<b>80</b>	<b>35</b>	<b>33</b>	<b>148</b>	<b>76</b>	69
14	6	6	26	7	15	11	14	4	3	12	2	3	7	71	36	12	7	6	25	12	70
11	5	3	19	6	8	7	12	4	3	11	2	1	4	52	28	9	6	3	18	9	a
3	1	3	7	1	7	4	2	—	—	1	—	—	3	19	8	3	1	3	7	3	71
21	17	25	67	42	30	47	66	18	33	48	39	26	20	330	182	41	19	22	82	50	a
11	9	14	34	20	15	14	21	11	12	18	10	9	7	117	69	11	6	13	30	30	b
10	8	15	33	22	15	33	45	7	21	30	29	17	16	213	113	30	13	9	52	—	b

NUMERI DELL'ELENCO NOSOLOGICO (Nom. dett.)	CAUSE DI MORTE (a)	PUGLIE					LUCANIA					
		Bari	Brindisi	Foggia	Ionio (Taranto)	Lecce	TOTALE		Matera	Potenza	TOTALE	
							MF	F			MF	F
1	2	3	4	5	6	7	8	9	10	11	12	13
72	Leucemie e aleucemie . . . . .	23	8	13	8	20	72	39	7	13	20	12
	a) leucemie vere . . . . .	14	7	5	4	12	42	25	5	5	10	4
	b) aleucemie . . . . .	9	1	8	4	8	30	14	2	8	10	8
73	Malattie della milza . . . . .	4	—	3	—	4	11	8	2	1	3	1
74	Altre malattie del sangue e degli organi ematopoietici . . . . .	—	2	—	—	1	3	3	—	1	1	1
	<b>V. - Avvelenamenti cronici e intossicazioni . . . . .</b>	<b>4</b>	<b>3</b>	<b>1</b>	<b>2</b>	<b>2</b>	<b>12</b>	<b>1</b>	—	—	—	—
75	Alcoolismo . . . . .	4	2	1	1	1	9	1	—	—	—	—
	a) acuto . . . . .	1	2	—	—	—	3	1	—	—	—	—
	b) cronico . . . . .	3	—	1	1	1	6	—	—	—	—	—
76	Avvelenamenti cronici da sostanze organiche . . . . .	—	—	—	—	1	1	—	—	—	—	—
	a) professionali . . . . .	—	—	—	—	—	—	—	—	—	—	—
	b) altri . . . . .	—	—	—	—	1	1	—	—	—	—	—
77	Avvelenamenti cronici da sostanze minerali . . . . .	—	1	—	1	—	2	—	—	—	—	—
	a) professionali . . . . .	—	—	—	1	—	1	—	—	—	—	—
	b) altri . . . . .	—	1	—	—	—	1	—	—	—	—	—
	<b>VI. - Malattie del sistema nervoso e degli organi dei sensi . . . . .</b>	<b>2.213</b>	<b>522</b>	<b>1.136</b>	<b>645</b>	<b>1.122</b>	<b>5.638</b>	<b>2.591</b>	<b>303</b>	<b>733</b>	<b>1.036</b>	<b>51</b>
78	Encefalite (non epidemica) . . . . .	7	4	10	2	6	29	14	4	1	5	—
	a) ascesso del cervello . . . . .	2	2	3	—	1	8	1	—	—	—	—
	b) altre . . . . .	5	2	7	2	5	21	13	4	1	5	—
79	Meningite semplice . . . . .	61	44	60	34	69	268	116	15	11	26	1
80	Atassia locomotrice progressiva . . . . .	8	1	2	—	3	14	4	—	—	—	—
81	Altre malattie del midollo spinale . . . . .	16	8	10	4	13	51	20	1	6	7	—
82	Emorragia cerebrale, embolia o trombosi cerebrale . . . . .	1.570	414	782	481	799	4.046	1.899	217	520	737	37
	a) emorragia cerebrale . . . . .	1.177	301	635	361	582	3.056	1.412	154	390	544	27
	b) embolia o trombosi cerebrale . . . . .	279	87	130	89	178	763	387	53	103	156	8
	c) emiplegia ed altre paralisi senza indicazione della causa . . . . .	114	26	17	31	39	227	100	10	27	37	1
83	Paralisi progressiva degli alienati . . . . .	29	1	3	1	17	51	9	1	1	2	—
84	Demenza precoce e altre psicosi . . . . .	20	2	3	1	30	56	23	1	6	7	—
	a) demenza precoce . . . . .	2	—	—	—	12	14	3	—	2	2	—
	b) altre psicosi . . . . .	18	2	3	1	18	42	20	1	4	5	—
85	Epilessia . . . . .	45	7	11	8	35	106	37	5	21	26	1
86	Convulsioni in bambini di meno di 5 anni . . . . .	396	34	216	93	116	855	387	44	139	183	8
87	Altre malattie del sistema nervoso . . . . .	44	6	28	11	27	116	57	12	19	31	1
	a) corea . . . . .	—	1	1	—	—	2	1	1	3	4	—
	b) nevrite . . . . .	2	1	—	—	1	4	3	—	—	—	—
	c) paralisi agitante . . . . .	19	2	4	4	10	39	20	6	11	17	—
	d) sclerosi a placche . . . . .	4	1	3	2	2	12	7	—	—	—	—
	e) altre . . . . .	19	1	20	5	14	59	26	5	5	10	—
88	Malattie degli organi della vista . . . . .	—	—	—	—	1	1	1	—	—	—	—
89	Malattie dell'orecchio e del seno mastoideo . . . . .	17	1	11	10	6	45	24	3	9	12	—
	a) otite . . . . .	12	1	11	8	5	37	20	3	6	9	—
	b) altre . . . . .	5	—	—	2	1	8	4	—	3	3	—
	<b>VII. - Malattie dell'apparato circolatorio . . . . .</b>	<b>2.252</b>	<b>582</b>	<b>1.045</b>	<b>659</b>	<b>998</b>	<b>5.536</b>	<b>3.038</b>	<b>386</b>	<b>877</b>	<b>1.263</b>	<b>7</b>
90 a 95	<b>Malattie del cuore :</b>	<b>1.861</b>	<b>518</b>	<b>936</b>	<b>546</b>	<b>853</b>	<b>4.714</b>	<b>2.648</b>	<b>310</b>	<b>766</b>	<b>1.076</b>	<b>6</b>
90	Pericardite . . . . .	1	—	1	1	2	5	4	—	1	1	—
91	Endocardite acuta . . . . .	14	1	3	3	8	29	15	2	2	4	—
92	Endocardite cronica, comprese le affezioni valvolari . . . . .	741	178	350	197	304	1.770	1.031	108	377	485	2
93	Malattie del miocardio . . . . .	715	246	353	214	330	1.858	1.061	154	233	387	2
	a) miocardite acuta . . . . .	3	2	4	1	6	16	10	1	1	2	—
	b) miocardite cronica e degenerazione del miocardio . . . . .	323	149	161	109	171	913	529	73	127	200	1
	c) non specificate . . . . .	389	95	188	104	153	929	522	80	105	185	1
94	Malattie delle arterie coronarie e angina pectoris . . . . .	49	30	57	35	49	220	73	16	20	36	—
95	Altre malattie del cuore . . . . .	341	63	172	96	160	832	464	30	133	163	1
	a) malattie funzionali del cuore . . . . .	5	1	3	—	—	11	6	1	3	4	—
	b) altre e non specificate . . . . .	336	62	169	96	160	821	458	29	130	159	—
96	Aneurisma, eccettuato l'aneurisma del cuore . . . . .	9	1	1	5	5	21	8	1	3	4	—
97	Arteriosclerosi, eccett. le malattie delle arterie coronarie . . . . .	332	51	80	83	103	649	322	72	88	160	—
98	Cangrena . . . . .	21	3	15	5	18	62	24	1	10	11	—
	a) senile . . . . .	8	—	2	—	1	11	4	—	2	2	—
	b) altre . . . . .	13	3	13	5	17	51	20	1	8	9	—

(\*) Cfr. la corrispondente nota a pag. 210.

(a) Cfr. la nota (a) a pag. 210.

cause (\*). — Italia, Regioni e Provincie.  
1941

CALABRIE					SICILIA											SARDEGNA					NUMERI DELL'ELENCO NOSOLOGICO (Nom. det.)
Catanzaro	Cosenza	Reggio di Calabria	TOTALE		Agrigento	Catanisetta	Catania	Enna	Messina	Palermo.	Ragusa	Siracusa	Trapani	TOTALE		Cagliari	Nuoro	Sassari	TOTALE		
			MF	F										MF	F				MF	F	
14	15	16	17	18	19	20	21	22	23	24	25	26	27	28	29	30	31	32	33	34	
14	16	23	53	23	15	4	26	7	15	20	6	14	8	119	63	23	8	5	36	13	72
10	12	16	38	17	8	1	18	5	14	11	3	10	4	74	38	21	6	2	29	10	a
4	4	7	15	6	7	5	8	2	5	9	3	4	4	45	25	2	2	3	7	3	b
3	5	4	12	11	—	—	3	—	5	4	2	1	1	16	8	4	—	—	4	—	73
—	1	1	2	—	—	—	—	—	—	2	1	—	—	3	1	—	1	—	1	1	74
6	3	4	13	2	—	—	2	—	5	3	1	1	2	14	2	8	2	1	11	—	75
5	3	4	12	2	—	—	2	—	5	3	1	1	1	13	2	8	1	1	10	—	a
5	3	3	9	2	—	—	—	—	—	—	—	—	—	—	—	—	—	—	—	—	b
5	3	1	9	2	—	—	2	—	5	3	1	1	1	13	2	8	1	1	10	—	a
1	—	—	1	—	—	—	—	—	—	—	—	—	—	—	—	—	—	—	—	—	b
1	—	—	1	—	—	—	—	—	—	—	—	—	—	—	—	—	—	—	—	—	a
—	—	—	—	—	—	—	—	—	—	—	—	—	—	—	—	—	—	—	—	—	b
—	—	—	—	—	—	—	—	—	—	—	—	—	—	—	—	—	—	—	—	—	a
—	—	—	—	—	—	—	—	—	—	—	—	—	—	—	—	—	—	—	—	—	b
—	—	—	—	—	—	—	—	—	—	—	—	—	—	—	—	—	—	—	—	—	a
—	—	—	—	—	—	—	—	—	—	—	—	—	—	—	—	—	—	—	—	—	b
1.238	1.084	869	3.191	1.645	737	375	1.244	389	982	1.472	367	533	771	6.870	3.450	751	196	417	1.364	582	76
3	6	8	17	10	4	—	9	1	3	12	3	2	5	39	23	10	3	5	18	11	a
—	4	1	5	2	1	—	1	—	—	3	1	—	2	8	6	—	—	1	1	1	b
3	2	7	12	8	3	—	8	1	3	9	2	2	3	31	17	10	3	4	17	10	a
41	21	37	99	46	10	7	18	11	25	37	7	13	14	142	66	47	11	48	106	40	79
2	4	8	14	5	5	1	4	2	3	2	4	2	2	25	7	2	—	—	2	—	80
16	16	10	42	22	8	3	12	5	14	24	8	4	8	86	37	7	3	7	17	6	81
682	743	581	2.006	1.052	540	315	1.014	321	791	1.127	303	450	689	5.550	2.887	591	150	278	1.019	447	82
491	527	451	1.469	763	466	261	765	270	652	944	232	382	593	4.565	2.357	450	99	206	755	325	a
163	182	84	429	235	39	15	198	23	91	103	48	32	43	592	329	65	23	37	125	58	b
28	34	46	108	54	35	39	51	28	48	80	23	36	53	393	201	76	28	35	139	64	c
9	4	7	20	7	9	3	9	1	7	36	4	5	6	80	11	8	2	9	19	5	83
51	6	41	98	46	45	4	19	3	8	106	5	13	13	216	82	4	3	28	35	9	a
14	1	6	21	7	16	1	3	—	1	32	—	3	2	58	19	—	—	12	12	2	b
37	5	35	77	39	29	3	16	3	7	74	5	10	11	158	63	4	3	16	23	7	a
51	18	29	98	37	31	8	19	10	20	49	6	9	6	158	59	20	7	17	44	14	85
338	225	116	675	342	57	17	87	21	74	34	19	17	13	339	170	21	7	7	35	11	86
36	25	28	89	63	24	7	31	9	32	33	6	15	11	168	72	26	8	15	49	27	87
—	—	1	1	1	—	—	1	—	1	2	—	—	—	4	3	—	1	—	1	1	a
2	2	1	5	4	—	—	2	—	2	—	—	—	—	2	2	2	1	1	3	2	b
13	4	7	24	19	9	2	14	6	14	16	3	5	8	77	28	9	4	9	22	9	c
2	3	3	5	2	2	2	1	—	3	—	—	1	—	7	4	2	3	—	5	3	d
19	19	16	54	38	13	5	13	3	15	12	3	9	3	76	35	13	—	6	18	12	e
3	1	—	4	3	—	—	1	—	—	—	—	—	—	1	1	1	—	—	1	—	88
6	15	4	25	12	4	10	21	5	5	12	2	3	4	66	35	14	2	3	19	12	a
6	13	3	22	12	3	9	18	4	4	10	2	3	2	55	27	11	2	2	15	8	b
—	2	1	3	—	1	1	3	1	1	2	—	—	2	11	8	3	—	1	4	4	a
1.084	1.304	992	3.380	1.960	882	413	1.409	450	1.226	1.972	488	466	806	8.112	4.406	900	363	474	1.737	987	90
909	1.108	781	2.798	1.676	682	328	1.099	379	1.033	1.458	340	372	468	6.159	3.461	727	308	415	1.450	863	a
—	4	1	5	—	2	—	2	1	2	3	1	—	—	11	4	—	1	1	2	1	91
12	4	7	23	12	8	1	11	4	6	7	2	2	2	43	23	9	2	10	21	13	92
366	452	290	1.108	708	217	148	403	112	295	324	121	109	164	1893	1.150	244	149	147	540	353	93
273	359	282	914	543	122	72	359	88	324	365	94	149	81	1.654	874	279	103	124	506	296	a
6	2	2	10	6	—	—	8	—	3	8	2	2	2	29	16	7	1	8	16	9	b
136	154	94	384	219	73	30	168	44	172	165	61	91	42	846	458	176	68	63	307	180	c
131	203	186	520	318	49	38	183	44	149	192	31	56	37	779	400	96	34	53	183	107	a
41	59	38	138	45	42	18	85	13	42	116	17	24	57	410	140	30	7	20	57	19	94
217	230	163	610	368	291	89	239	161	364	643	105	88	168	2148	1.270	165	46	113	324	181	95
7	8	6	21	14	4	—	2	1	4	2	6	3	4	26	13	6	1	1	8	5	a
210	222	157	589	354	287	89	237	160	360	641	99	85	164	2.122	1.257	159	45	112	316	176	b
6	6	1	13	3	2	—	8	—	3	4	2	2	4	25	8	4	2	4	10	2	96
122	156	182	460	226	179	70	250	62	156	449	133	80	277	1.656	834	134	45	33	212	96	97
14	9	15	38	22	9	5	22	4	14	28	5	5	27	119	44	15	4	13	32	11	98
4	2	2	8	2	2	1	5	—	2	1	3	—	6	20	6	6	1	6	12	2	a
10	7	13	30	20	7	4	17	4	12	27	2	5	21	99	38	9	3	8	20	9	b

Segue Tav. 82. — Morti per  
Segue Anno

NUMERI DELL'ELENCO NOSOLOGICO (Nom. dett.)	CAUSE DI MORTE (a)	PUGLIE							LUCANIA			
		Bari	Brindisi	Foggia	Jonio (Taranto)	Lecce	TOTALE		Matera	Potenza	TOTALE	
							MF	F			MF	F
1	2	3	4	5	6	7	8	9	10	11	12	13
99	Altre malattie delle arterie . . . . .	17	7	6	14	5	53	20	—	5	5	
100	Malattie delle vene: varici, emorroidi, flebite, ecc. . . . .	4	2	1	2	4	13	4	—	1	1	
101	Malattie del sistema linfatico, linfangioite, ecc. . . . .	2	—	5	1	2	10	6	2	—	2	
102	Anomalie idiopatiche della pressione sanguigna . . . . .	5	—	1	2	3	11	5	—	4	4	
103	Altre malattie dell'apparato circolatorio . . . . .	1	—	—	1	1	3	1	—	—	—	
	<b>VIII. - Malattie dell'apparato respiratorio . . . . .</b>	<b>4 371</b>	<b>1 069</b>	<b>2 234</b>	<b>1 250</b>	<b>1 615</b>	<b>10 539</b>	<b>4 914</b>	<b>852</b>	<b>1 551</b>	<b>2 403</b>	<b>1 111</b>
104	Malattie delle fosse nasali e annessi . . . . .	—	—	2	1	—	3	1	—	1	1	
105	Malattie della laringe . . . . .	15	2	13	4	5	43	20	5	7	12	
106	Bronchite . . . . .	611	197	397	214	272	1.691	859	174	452	626	30
	a) acuta . . . . .	140	75	105	59	87	452	217	90	165	255	1
	b) cronica . . . . .	256	69	131	84	105	625	333	43	141	184	1
	c) non specificata . . . . .	209	53	161	91	100	614	309	41	146	187	1
107 a 109	<b>Polmonite, tutte le forme . . . . .</b>	<b>3 464</b>	<b>810</b>	<b>1 735</b>	<b>950</b>	<b>1 230</b>	<b>8 189</b>	<b>3 823</b>	<b>655</b>	<b>1 039</b>	<b>1 694</b>	<b>71</b>
107	Broncopolmonite, compresa la bronchite capillare . . . . .	2.870	660	1.350	821	1.026	6.727	3.180	563	872	1.435	65
108	Polmonite lobare . . . . .	594	150	385	129	204	1.462	643	92	167	259	1
110	Pleuriti . . . . .	98	18	35	31	33	215	79	8	22	30	
111	Congestione, edema, embolia, infarto emorragico e trombosi del polmone . . . . .	61	10	9	6	12	98	32	2	1	3	
112	Asma . . . . .	73	21	23	19	30	166	69	7	24	31	
113	Enfisema polmonare . . . . .	7	2	3	1	7	20	9	1	3	4	
114	Altre malattie dell'apparato respiratorio, eccett. la tbc. a) polmonite interstiziale cronica, comprese le malattie profes- sionali dell'apparato respiratorio . . . . .	42	9	17	24	22	114	22	—	2	2	
	b) altre, compresa la gangrena del polmone . . . . .	8	2	3	2	2	17	7	—	—	—	
		34	7	14	22	20	97	15	—	2	2	
	<b>IX. - Malattie dell'apparato digerente . . . . .</b>	<b>2 587</b>	<b>773</b>	<b>1 271</b>	<b>1 169</b>	<b>1 741</b>	<b>7 541</b>	<b>3 604</b>	<b>849</b>	<b>1 101</b>	<b>1 950</b>	<b>9</b>
115	Malattie della cavità boccale, dei suoi annessi, della faringe, delle tonsille, comprese le vegetazioni adenoidi . . . . .	40	13	33	13	13	112	44	4	19	23	
116	Malattie dell'esofago . . . . .	—	1	—	—	—	1	1	—	1	1	
117	Ulcera dello stomaco e del duodeno . . . . .	54	11	45	27	38	176	31	9	29	38	
	a) stomaco . . . . .	33	7	25	14	29	108	23	8	18	26	
	b) duodeno . . . . .	21	4	21	13	9	68	8	1	11	12	
118	Altre malattie dello stomaco (cancro eccettuato) . . . . .	37	5	19	18	31	110	46	3	16	19	
119	Enteriti (al disotto di 2 anni) . . . . .	1.680	517	786	826	1.177	4.986	2.467	661	743	1.404	6
120	Enteriti e ulcera intestinale (da due anni e oltre) . . . . .	336	112	145	122	247	962	469	104	123	227	1
	a) enterite . . . . .	335	112	140	121	246	954	465	102	121	223	1
	b) ulcera intestinale . . . . .	1	—	5	1	1	8	4	2	2	4	
121	Appendicite . . . . .	77	9	32	22	25	165	60	5	20	25	
122	Ernia, occlusione intestinale . . . . .	114	34	67	43	67	325	133	19	38	57	
	a) ernia . . . . .	71	21	32	21	28	173	66	12	20	32	
	b) occlusione intestinale . . . . .	43	13	35	22	39	152	67	7	18	25	
123	Altre malattie dell'intestino . . . . .	18	4	4	5	7	38	22	6	5	11	
124	Cirrosi del fegato . . . . .	85	16	75	34	55	265	105	15	44	59	
	a) alcoolica . . . . .	—	—	—	—	1	1	—	—	1	1	
	b) non indicata come alcoolica . . . . .	85	16	75	34	54	264	105	15	43	58	
125	Altre malattie del fegato (compresa l'atrofia gialla) . . . . .	29	11	18	20	20	98	46	6	21	27	
126	Calcolosi biliare . . . . .	11	2	1	4	2	20	12	2	4	6	
127	Altre malattie della vescichetta e delle vie biliari . . . . .	37	19	18	9	20	103	62	7	16	23	
128	Malattie del pancreas . . . . .	—	—	—	—	—	—	—	—	—	—	
129	Peritonite senza causa indicata . . . . .	69	19	27	26	39	180	106	8	22	30	
	<b>X. - Malattie dell'apparato urinario e dell'apparato genitale . . . . .</b>	<b>751</b>	<b>200</b>	<b>347</b>	<b>225</b>	<b>288</b>	<b>1 811</b>	<b>861</b>	<b>85</b>	<b>309</b>	<b>394</b>	
130 a 132	<b>Nefrite: . . . . .</b>	<b>636</b>	<b>167</b>	<b>294</b>	<b>189</b>	<b>243</b>	<b>1 529</b>	<b>805</b>	<b>66</b>	<b>274</b>	<b>340</b>	
130	acuta . . . . .	268	62	112	72	77	591	305	25	122	147	
131	cronica . . . . .	212	64	72	59	98	505	270	30	90	120	
132	non specificata . . . . .	156	41	110	58	66	433	230	11	62	73	
133	Altre malattie dei reni, dei bacinetti e degli ureteri (non comprese le malattie dei reni, da gravidanza) . . . . .	27	4	13	10	12	66	24	6	3	9	
	a) pielite . . . . .	15	2	10	7	9	43	17	4	2	6	
	b) altre . . . . .	12	2	3	3	3	23	7	2	1	3	

(\*) Cfr. la corrispondente nota a pag. 210.

(a) Cfr. la nota (a) a pag. 210.

cause (\*). — Italia, Regioni e Provincie.

1941

CALABRIE					SICILIA										SARDEGNA					NUMERI DELL'ELENCO NOLOGICO (Nom. dett.)	
Catanzaro	Cosenza	Reggio di Calabria	TOTALE		Agrigento	Caltanissetta	Catania	Enna	Messina	Palermo	Ragusa	Siracusa	Trapani	TOTALE		Cagliari	Nuoro	Sassari	TOTALE		
			MF	F										MF	F				MF		F
14	15	16	17	18	19	20	21	22	23	24	25	26	27	28	29	30	31	32	33	34	35
26	18	7	51	26	5	3	25	4	10	16	8	6	27	104	42	13	1	2	16	7	99
2	3	4	9	3	1	2	2	—	—	4	—	—	1	10	5	4	2	4	10	6	100
2	3	2	7	3	2	3	1	1	4	2	—	—	1	15	5	1	—	1	2	—	101
1	1	—	2	—	2	1	1	—	5	5	—	—	—	14	5	—	1	1	2	—	102
2	—	—	2	1	—	1	1	—	1	5	—	1	1	10	2	2	—	1	3	2	103
<b>2.361</b>	<b>1.857</b>	<b>1.969</b>	<b>6.187</b>	<b>3.102</b>	<b>1.401</b>	<b>1.178</b>	<b>2.418</b>	<b>917</b>	<b>1.565</b>	<b>2.061</b>	<b>522</b>	<b>685</b>	<b>805</b>	<b>11.552</b>	<b>5.458</b>	<b>1.732</b>	<b>653</b>	<b>837</b>	<b>3.222</b>	<b>1.408</b>	
2	1	—	3	—	—	2	1	—	—	—	—	1	—	4	2	1	—	—	1	—	104
12	12	6	30	13	1	3	7	6	5	5	3	3	2	35	10	8	3	2	13	2	105
535	505	366	1.406	752	18	261	444	195	251	225	89	136	153	1.943	967	186	84	125	395	171	106
117	145	70	332	171	62	115	181	49	80	59	21	65	43	675	331	44	20	36	100	43	a
70	97	72	239	138	69	47	115	50	87	92	33	32	36	561	284	66	33	48	147	61	b
348	263	224	835	443	58	99	148	96	84	74	35	39	74	707	352	76	31	41	148	67	c
<b>1.696</b>	<b>1.218</b>	<b>1.483</b>	<b>4.397</b>	<b>2.174</b>	<b>1.117</b>	<b>868</b>	<b>1.791</b>	<b>636</b>	<b>1.204</b>	<b>1.625</b>	<b>390</b>	<b>504</b>	<b>586</b>	<b>8.724</b>	<b>4.133</b>	<b>1.393</b>	<b>516</b>	<b>658</b>	<b>2.567</b>	<b>1.132</b>	107 a 109
1.375	792	1.153	3.324	1.650	840	682	1.464	485	914	1.126	330	401	477	6.719	3.216	1.043	379	492	1.914	885	107
317	426	330	1.073	524	277	186	330	151	290	499	60	103	109	2.005	917	350	137	166	653	247	108
54	45	28	127	51	19	19	73	14	46	77	6	12	20	286	129	55	11	16	82	28	110
11	7	11	29	13	5	1	16	10	6	43	1	7	12	101	45	15	1	8	24	13	111
39	49	63	151	82	50	20	55	50	30	46	21	18	23	313	135	44	26	10	80	39	112
4	9	3	16	7	6	2	7	4	6	2	1	—	1	29	9	8	7	8	23	8	113
8	11	9	28	10	14	2	21	2	17	38	11	4	8	117	28	22	5	10	37	15	114
3	4	2	9	4	—	—	—	—	1	2	—	1	—	4	3	7	2	1	10	6	a
5	7	7	19	6	14	2	21	2	16	36	11	3	8	113	25	16	3	9	27	9	b
<b>2.001</b>	<b>1.045</b>	<b>1.731</b>	<b>4.777</b>	<b>2.362</b>	<b>1.699</b>	<b>863</b>	<b>2.586</b>	<b>1.054</b>	<b>1.203</b>	<b>2.233</b>	<b>477</b>	<b>699</b>	<b>905</b>	<b>11.769</b>	<b>5.601</b>	<b>1.292</b>	<b>581</b>	<b>928</b>	<b>2.801</b>	<b>1.288</b>	
29	26	19	74	35	24	11	19	4	7	17	5	12	13	112	45	15	10	7	32	17	115
—	—	1	1	1	2	—	1	—	1	—	—	—	—	4	1	1	—	2	3	1	116
64	44	66	174	56	15	13	63	13	52	94	15	15	24	304	89	30	20	11	61	17	117
45	33	45	123	44	12	10	49	10	39	58	14	10	14	216	64	21	17	8	46	12	a
19	11	21	51	12	3	3	14	3	13	36	1	5	10	88	25	9	3	3	15	5	b
32	34	20	86	44	11	17	55	11	13	14	18	9	30	178	86	14	7	15	36	18	118
1.399	586	1.180	3.165	1.562	1.161	637	1.743	770	778	1.353	262	461	584	7.749	3.790	748	356	613	1.717	808	119
225	134	224	583	338	299	69	376	153	141	431	77	91	114	1.751	838	186	94	134	414	220	120
222	130	220	572	332	297	69	373	153	141	425	77	89	114	1.738	834	181	94	130	405	216	a
3	4	4	11	6	2	—	3	—	—	6	2	—	—	13	4	—	—	4	9	4	b
25	27	22	78	31	18	10	49	9	17	46	8	13	19	189	86	32	7	9	48	19	121
49	53	57	159	64	42	19	77	24	66	99	32	35	37	431	178	70	31	36	137	52	122
23	21	21	65	20	16	10	43	13	29	52	19	18	17	217	82	48	18	18	84	31	a
26	32	36	94	44	26	9	34	11	31	47	13	17	20	214	96	22	13	18	53	21	b
6	11	15	32	18	14	3	17	5	13	10	2	5	11	80	43	8	2	9	19	11	123
67	49	51	167	65	42	27	82	27	47	74	21	27	35	382	146	85	25	34	144	40	124
2	1	1	4	—	1	—	—	—	1	1	—	—	—	3	1	1	1	2	4	—	a
65	48	50	163	65	41	27	82	27	47	73	21	27	34	379	145	84	24	32	140	40	b
24	22	17	63	33	20	21	45	10	22	36	16	13	14	197	87	30	8	15	53	20	125
4	10	4	18	12	11	2	1	3	5	9	3	2	2	38	27	4	1	5	10	7	126
16	13	18	47	24	11	11	19	9	17	21	8	5	3	104	57	14	3	10	27	16	127
—	—	1	1	1	—	—	1	1	—	—	—	1	1	4	2	1	—	1	2	1	128
57	36	36	129	78	29	23	38	15	24	79	10	10	18	246	126	54	17	27	98	41	129
<b>352</b>	<b>455</b>	<b>325</b>	<b>1.132</b>	<b>577</b>	<b>381</b>	<b>347</b>	<b>660</b>	<b>184</b>	<b>416</b>	<b>603</b>	<b>203</b>	<b>166</b>	<b>311</b>	<b>3.271</b>	<b>1.502</b>	<b>346</b>	<b>126</b>	<b>218</b>	<b>690</b>	<b>336</b>	
<b>308</b>	<b>359</b>	<b>269</b>	<b>936</b>	<b>515</b>	<b>299</b>	<b>293</b>	<b>528</b>	<b>147</b>	<b>306</b>	<b>415</b>	<b>149</b>	<b>113</b>	<b>229</b>	<b>2.479</b>	<b>1.315</b>	<b>288</b>	<b>86</b>	<b>166</b>	<b>540</b>	<b>295</b>	130 a 132
117	140	78	335	171	86	124	203	54	65	87	40	33	69	761	363	54	8	40	102	46	130
103	107	99	309	177	79	66	154	38	129	154	62	41	78	801	459	162	53	65	280	166	131
88	112	92	292	167	134	103	171	55	112	174	47	39	82	917	493	72	25	61	158	83	132
8	25	12	45	28	16	15	20	6	22	68	11	11	18	187	82	13	5	10	28	16	133
8	18	5	31	19	9	9	14	3	15	39	8	9	14	120	47	8	3	2	13	7	a
—	7	7	14	9	7	6	6	3	7	29	3	2	4	67	36	5	2	8	15	9	b

NUMERI DELL'ELENCO NOSOLOGICO (Nom. dett.)	CAUSE DI MORTE (a)	PUGLIE							LUCANIA			
		Bari	Brindisi	Foggia	Ionio (Taranto)	Lecce	TOTALE		Matera	Potenza	TOTALE	
							MF	F			MF	F
1	2	3	4	5	6	7	8	9	10	11	12	13
134	Calcolosi delle vie urinarie . . . . .	15	3	3	1	2	24	10	1	1	2	
	a) calcolosi dei reni e delle vie urinarie superiori . . . . .	13	2	1	1	2	19	9	1	1	2	
	b) calcolosi della vescica . . . . .	2	1	2	—	—	5	1	—	—	—	
	c) calcolosi senza altre indicazioni . . . . .	—	—	—	—	—	—	—	—	—	—	
135	Malattie della vescica, esclusi i tumori . . . . .	27	9	12	7	15	70	11	6	12	18	
	a) cistite . . . . .	27	8	11	6	14	66	11	5	11	16	
	b) altre . . . . .	—	1	1	1	1	4	—	1	1	2	
136	Malattie dell'uretra, ascesso urinoso, ecc. . . . .	3	—	5	—	—	8	—	—	2	2	
	a) stenosi uretrale . . . . .	3	—	3	—	—	6	—	—	2	2	
	b) altre . . . . .	—	—	2	—	—	2	—	—	—	—	
137	Malattie della prostata . . . . .	40	17	16	14	14	101	—	4	14	18	
138	Malattie degli organi genitali dell'uomo, non indicate come veneree . . . . .	1	—	—	1	—	2	—	—	—	—	
139	Malattie degli organi genitali della donna, non designate come veneree . . . . .	2	—	4	3	2	11	11	2	3	5	
	a) ovaie, trombe e parametri . . . . .	—	—	2	2	1	5	5	1	1	2	
	b) utero . . . . .	2	—	2	1	1	6	6	—	2	2	
	c) mammelle . . . . .	—	—	—	—	—	—	—	—	—	—	
	d) altre . . . . .	—	—	—	—	—	—	—	1	—	1	
	<b>XI. - Malattie della gravidanza, parto e puerperio. . . . .</b>	<b>48</b>	<b>11</b>	<b>36</b>	<b>9</b>	<b>33</b>	<b>137</b>	<b>137</b>	<b>12</b>	<b>25</b>	<b>37</b>	
140	Aborto con condizioni settiche . . . . .	1	2	1	—	1	5	5	—	—	—	
141	Aborto, senza indicazione di condizioni settiche, ma comprese le emorragie . . . . .	5	—	2	1	—	8	8	—	1	1	
142	Gestazione ectopica . . . . .	4	1	—	—	—	5	5	—	—	—	
143	Altri accidenti della gravidanza (non compr. le emorragie)	—	—	—	—	—	—	—	—	—	—	
144	Emorragia puerperale . . . . .	14	2	9	3	13	41	41	—	6	6	
	a) da placenta previa . . . . .	7	1	2	1	4	15	15	—	3	3	
	b) altre emorragie . . . . .	7	1	7	2	9	26	26	—	3	3	
145	Setticemia e infezioni puerperali (non specificate come conseguenza d'aborto) . . . . .	12	2	13	3	2	32	32	4	4	8	
	a) setticemia e piemia puerperali . . . . .	12	2	13	3	2	32	32	4	4	8	
	b) tetano puerperale . . . . .	—	—	—	—	—	—	—	—	—	—	
146	Albuminuria e eclampsia puerperale . . . . .	7	1	6	2	8	24	24	3	7	10	
147	Altre forme di tossiemia della gravidanza . . . . .	—	—	—	—	—	—	—	1	—	1	
148	Phlegmasia alba dolens, embolia o morte improvvisa puerperale (non indicata come settica) . . . . .	1	1	1	—	1	4	4	1	2	3	
	a) phlegmasia alba dolens e trombosi . . . . .	—	—	—	—	—	—	—	—	—	—	
	b) embolia o morte improvvisa . . . . .	1	1	1	—	1	4	4	1	2	3	
149	Altri accidenti del parto . . . . .	3	2	2	—	8	15	15	3	5	8	
150	Altre malattie non definite o condizioni non specifi- cate del puerperio . . . . .	1	—	2	—	—	3	3	—	—	—	
	<b>XII. - Malattie della pelle e del tessuto cellulare . . . . .</b>	<b>75</b>	<b>19</b>	<b>48</b>	<b>35</b>	<b>30</b>	<b>207</b>	<b>89</b>	<b>15</b>	<b>17</b>	<b>32</b>	
151	Foruncoli . . . . .	9	4	4	8	4	29	12	—	—	—	
152	Flemmone, ascesso caldo . . . . .	56	13	38	22	25	154	69	11	13	24	
153	Altre malattie della pelle, dei suoi annessi e del tessuto cellulare . . . . .	10	2	6	5	1	24	8	4	4	8	
	<b>XIII. - Malattie delle ossa e degli organi della loco- mozione . . . . .</b>	<b>27</b>	<b>7</b>	<b>13</b>	<b>11</b>	<b>13</b>	<b>71</b>	<b>29</b>	<b>2</b>	<b>5</b>	<b>7</b>	
154	Osteomielite infettiva acuta . . . . .	19	6	9	9	9	52	22	1	2	3	
155	Altre malattie delle ossa eccettuata la tubercolosi . . . . .	5	—	2	1	3	11	5	—	2	2	
156	Malattie delle articol. e degli altri organi della locomoz. a) articolazioni, eccettuata la tubercolosi e il reumatismo . . . . .	3	1	2	1	1	8	2	1	1	2	
	b) altri organi della locomozione . . . . .	—	—	1	—	—	1	1	—	—	—	
	<b>XIV. - Vizi di conformazione congeniti . . . . .</b>	<b>63</b>	<b>17</b>	<b>60</b>	<b>30</b>	<b>71</b>	<b>241</b>	<b>101</b>	<b>20</b>	<b>57</b>	<b>77</b>	
157	Vizi di conformaz. congeniti (non compr. i nati morti)	63	17	60	30	71	241	101	20	57	77	
	a) idrocefalia . . . . .	9	1	9	2	6	27	4	2	1	3	
	b) spina bifida e meningocele . . . . .	12	2	17	6	14	51	35	7	14	21	
	c) malformazioni congenite del cuore . . . . .	20	2	19	10	36	87	31	6	22	28	
	d) mostruosità . . . . .	5	—	—	2	—	7	2	—	1	1	
	e) altri . . . . .	17	12	15	10	15	69	29	5	19	24	
	<b>XV. - Malattie dell'infanzia . . . . .</b>	<b>1.088</b>	<b>251</b>	<b>550</b>	<b>358</b>	<b>515</b>	<b>2.762</b>	<b>1.206</b>	<b>211</b>	<b>427</b>	<b>638</b>	
158	Debolezza congenita . . . . .	548	137	281	178	192	1.336	604	137	191	328	
159	Nascita prematura (non compresi i nati morti) . . . . .	244	46	165	98	163	716	297	41	107	148	
160	Conseguenze del parto (non compresi i nati morti) . . . . .	20	4	12	5	17	58	20	7	11	18	
	a) con indicazione di operazione cesarea . . . . .	—	—	—	—	1	1	—	—	—	—	
	b) senza indicazione di operazione cesarea . . . . .	20	4	12	5	16	57	20	7	11	18	

(\*) Cfr. la corrispondente nota a pag. 210  
(a) Cfr. la nota (a) a pag. 210.

cause (\*). — Italia, Regioni e Provincie.  
1941

CALABRIE					SICILIA										SARDEGNA					NUMERI DELL'ELENCO NOSOLOGICO (Nom. dett.)	
Catanzaro	Cosenza	Reggio di Calabria	TOTALE		Agrigento	Caltanissetta	Catania	Enna	Messina	Palermo	Ragusa	Siracusa	Trapani	TOTALE		Cagliari	Nuoro	Sassari	TOTALE		
			MF	F										MF	F				MF		F
14	15	16	17	18	19	20	21	22	23	24	25	26	27	28	29	30	31	32	33	34	35
1	3	3	7	3	12	8	12	2	14	23	8	11	11	101	27	4	2	8	14	6	134
1	2	3	6	3	6	6	7	—	9	17	3	6	7	61	25	1	1	8	10	5	a
—	1	—	1	—	6	2	5	1	5	6	5	5	4	39	1	3	1	—	4	1	b
16	21	16	53	19	21	19	42	9	31	28	12	13	18	193	42	13	10	5	28	8	135
15	19	12	46	19	17	17	41	9	30	22	12	11	6	165	36	11	6	5	22	7	a
1	2	4	7	—	4	2	1	1	1	6	—	2	12	28	6	2	4	—	3	3	b
3	4	3	10	—	1	—	2	1	3	7	3	—	1	18	1	3	—	—	3	—	c
1	1	—	2	—	—	—	1	—	2	1	1	—	—	5	—	2	—	—	2	—	a
2	3	3	8	—	1	—	1	1	1	6	2	—	—	13	1	1	—	—	1	—	b
13	37	19	69	—	26	8	52	18	33	52	19	16	30	254	—	22	20	23	65	—	137
—	—	—	—	—	1	1	—	—	1	1	—	—	—	4	—	1	—	—	1	—	138
3	6	3	12	12	5	3	4	1	6	9	1	2	4	35	35	2	3	6	11	11	139
—	1	—	1	1	1	2	4	1	3	4	1	—	—	16	16	1	2	5	8	8	a
—	2	1	3	3	1	1	—	—	2	2	—	2	4	12	12	—	1	—	1	1	b
2	1	1	4	4	3	—	—	—	1	—	—	—	—	4	4	1	1	1	2	2	c
1	2	1	4	4	4	—	—	—	3	—	—	—	—	3	3	—	—	—	—	—	d
<b>45</b>	<b>33</b>	<b>33</b>	<b>111</b>	<b>111</b>	<b>25</b>	<b>17</b>	<b>34</b>	<b>12</b>	<b>20</b>	<b>39</b>	<b>5</b>	<b>16</b>	<b>15</b>	<b>183</b>	<b>183</b>	<b>34</b>	<b>13</b>	<b>23</b>	<b>70</b>	<b>70</b>	
2	2	1	5	5	3	3	2	—	1	—	—	2	—	11	11	1	—	—	1	1	140
—	—	2	2	2	2	—	1	—	1	1	—	—	1	6	6	2	2	2	6	6	141
2	—	1	3	3	1	2	1	—	1	—	—	1	—	7	7	2	1	—	3	3	142
1	1	—	2	2	—	—	—	—	—	—	—	—	—	—	—	—	—	—	—	—	143
8	11	11	30	30	7	3	8	5	1	13	3	4	3	47	47	12	3	12	27	27	144
2	5	4	11	11	2	2	3	1	1	4	—	2	1	16	16	4	—	4	8	8	a
6	6	7	19	19	5	1	5	4	—	9	3	2	2	31	31	8	3	8	19	19	b
11	5	5	21	21	6	3	10	2	9	13	—	2	6	51	51	5	4	4	13	13	145
11	5	5	21	21	6	3	10	2	9	13	—	2	6	51	51	5	4	4	13	13	a
10	5	4	19	19	3	1	10	4	5	6	1	5	2	37	37	3	2	3	8	8	b
—	—	1	1	1	—	—	—	—	—	—	—	—	—	—	—	—	—	—	—	—	146
4	5	2	11	11	—	2	—	—	1	1	—	—	1	5	5	2	—	—	2	2	147
1	—	—	1	1	—	—	—	—	—	—	—	—	—	—	—	—	—	—	—	—	148
3	5	2	10	10	—	2	—	—	1	1	—	—	1	5	5	2	—	—	2	2	a
7	4	4	15	15	3	3	1	1	1	5	—	2	2	18	18	6	1	2	9	9	b
—	—	2	2	2	—	—	1	—	—	—	—	—	—	1	1	1	—	—	1	1	149
<b>43</b>	<b>49</b>	<b>47</b>	<b>139</b>	<b>62</b>	<b>35</b>	<b>24</b>	<b>49</b>	<b>19</b>	<b>46</b>	<b>84</b>	<b>12</b>	<b>10</b>	<b>34</b>	<b>313</b>	<b>143</b>	<b>46</b>	<b>15</b>	<b>16</b>	<b>77</b>	<b>29</b>	150
3	1	8	12	3	7	6	10	2	4	18	3	3	7	60	27	11	2	6	19	7	151
35	34	36	105	50	24	13	31	8	38	52	6	5	18	195	82	29	9	9	47	15	152
5	14	3	22	9	4	5	8	9	4	14	3	2	9	58	34	6	4	1	11	7	153
<b>21</b>	<b>10</b>	<b>23</b>	<b>54</b>	<b>19</b>	<b>3</b>	<b>3</b>	<b>25</b>	<b>3</b>	<b>15</b>	<b>15</b>	<b>—</b>	<b>4</b>	<b>3</b>	<b>71</b>	<b>32</b>	<b>5</b>	<b>5</b>	<b>3</b>	<b>13</b>	<b>3</b>	
16	8	14	38	13	3	1	21	1	11	7	—	1	3	48	23	3	3	3	9	3	154
2	2	5	9	2	—	1	1	2	1	4	—	2	—	11	6	—	—	—	—	—	155
3	—	4	7	4	—	1	3	—	3	4	—	1	—	12	3	2	2	—	4	—	156
3	—	2	6	3	—	1	3	—	3	4	—	1	—	12	3	2	2	—	4	—	a
—	—	2	2	1	—	—	—	—	—	—	—	—	—	—	—	—	—	—	—	—	b
<b>74</b>	<b>65</b>	<b>49</b>	<b>188</b>	<b>94</b>	<b>45</b>	<b>38</b>	<b>61</b>	<b>27</b>	<b>57</b>	<b>86</b>	<b>24</b>	<b>41</b>	<b>43</b>	<b>422</b>	<b>209</b>	<b>70</b>	<b>39</b>	<b>26</b>	<b>135</b>	<b>58</b>	
74	65	49	188	94	45	38	61	27	57	86	24	41	43	422	209	70	39	26	135	58	157
9	10	10	29	15	7	5	6	4	8	7	4	3	3	47	25	7	7	4	18	6	a
14	4	3	21	14	17	10	23	10	10	31	4	12	13	130	70	10	9	5	24	12	b
17	32	11	60	25	12	14	13	5	16	31	8	14	9	122	61	36	14	11	61	26	c
1	1	1	3	2	2	1	2	1	6	7	—	3	3	24	13	5	1	2	8	3	d
33	18	24	75	38	9	17	7	17	10	8	8	9	15	99	40	12	8	4	24	11	e
<b>577</b>	<b>441</b>	<b>467</b>	<b>1.485</b>	<b>718</b>	<b>385</b>	<b>302</b>	<b>532</b>	<b>207</b>	<b>352</b>	<b>691</b>	<b>160</b>	<b>227</b>	<b>267</b>	<b>3.123</b>	<b>1.410</b>	<b>506</b>	<b>147</b>	<b>251</b>	<b>904</b>	<b>398</b>	
280	225	195	700	357	234	164	278	100	160	283	77	108	142	1546	721	155	89	89	294	139	158
147	144	168	459	220	74	66	134	53	123	220	40	68	86	864	383	233	64	123	420	185	159
17	11	9	37	17	4	3	18	13	15	15	1	10	8	87	36	24	7	5	36	10	160
1	—	—	1	—	—	—	—	—	—	—	—	—	—	—	—	—	—	—	1	—	a
16	11	9	36	17	4	3	18	13	15	15	1	10	8	87	36	24	7	4	35	10	

Segue Tav. 82. — Morti per  
Segue Anno

NUMERI DELL'ELENCO NOSOLOGICO (Nom. dett.)	CAUSE DI MORTE (a)	PUGLIE					TOTALE		LUCANIA			
		Bari	Brindisi	Foggia	Iorio (Taranto)	Lecce	MF	F	Matera	Potenza	TOTALE	
											MF	F
1	2	3	4	5	6	7	8	9	10	11	12	13
161	Altre malattie speciali dell'infanzia . . . . .	276	64	92	77	143	652	285	26	118	144	6
	a) atelectasia . . . . .	4	2	3	1	1	11	4	1	8	9	
	b) ittero dei neonati . . . . .	17	5	6	9	9	46	18	1	13	14	
	c) sclerema e altri . . . . .	255	57	83	67	133	595	263	24	97	121	5
	<b>XVI. - Senilità . . . . .</b>	<b>1.713</b>	<b>417</b>	<b>711</b>	<b>380</b>	<b>775</b>	<b>3.996</b>	<b>2.199</b>	<b>276</b>	<b>685</b>	<b>961</b>	<b>56</b>
162	Senilità . . . . .	1.713	417	711	380	775	3.996	2.199	276	685	961	56
	a) con demenza senile . . . . .	1	—	2	—	8	11	5	1	1	2	
	b) senza demenza senile . . . . .	1.712	417	709	380	767	3.985	2.194	275	684	959	56
	<b>XVII. - Morti violente e accidentali . . . . .</b>	<b>558</b>	<b>236</b>	<b>211</b>	<b>209</b>	<b>138</b>	<b>1.352</b>	<b>302</b>	<b>52</b>	<b>133</b>	<b>185</b>	<b>7</b>
163 a 171	<b>Suicidi :</b>	<b>44</b>	<b>12</b>	<b>14</b>	<b>10</b>	<b>10</b>	<b>90</b>	<b>27</b>	<b>6</b>	<b>16</b>	<b>22</b>	
163	per ingestione di veleni solidi o liquidi o per assorbimento di sostanze corrosive . . . . .	3	—	2	1	—	6	4	2	—	2	
164	con gas tossici . . . . .	—	—	—	—	—	—	—	—	—	—	
165	per impiccamento o strangolamento . . . . .	6	4	3	1	2	16	2	3	9	12	
166	per annegamento . . . . .	21	3	5	4	4	37	12	—	3	3	
167	con arma da fuoco . . . . .	4	2	1	2	1	10	—	—	2	2	
168	con arma da punta e da taglio . . . . .	1	1	1	1	—	4	1	—	1	1	
169	per precipitazione da luogo elevato . . . . .	5	2	2	—	1	10	5	1	1	2	
170	per schiacciamento . . . . .	3	—	—	1	2	6	3	—	—	—	
171	con altri mezzi . . . . .	1	—	—	—	—	1	—	—	—	—	
172 a 175	<b>Omicidi (1) :</b>	<b>14</b>	<b>3</b>	<b>11</b>	<b>6</b>	<b>3</b>	<b>37</b>	<b>13</b>	<b>1</b>	<b>11</b>	<b>12</b>	
172	Infanticidio (fanciulli al disotto d'un anno) . . . . .	—	—	—	—	—	—	—	—	—	—	
	a) subito dopo la nascita . . . . .	—	—	—	—	—	—	—	—	—	—	
	b) altri, prima d'un anno . . . . .	—	—	—	—	—	—	—	—	—	—	
173	Omicidi con arma da fuoco (persona di un anno e più) . . . . .	6	1	8	1	2	18	6	1	6	7	
174	Omicidi con arma da taglio e da punta (persone di un anno e più) . . . . .	4	2	1	4	1	12	2	—	5	5	
175	Omicidi con altri mezzi su persone di un anno e più . . . . .	4	—	2	1	—	7	5	—	—	—	
176 a 194	<b>Morti accidentali :</b>	<b>327</b>	<b>85</b>	<b>150</b>	<b>144</b>	<b>107</b>	<b>813</b>	<b>186</b>	<b>43</b>	<b>96</b>	<b>139</b>	<b>8</b>
176	Morsi o punture d'animali velenosi . . . . .	—	—	1	—	—	1	1	—	—	—	
177	Avvelenamenti da alimenti guasti . . . . .	—	2	—	—	2	4	3	2	—	2	
178	Assorbimento di gas tossici . . . . .	5	1	4	3	—	13	5	—	2	2	
179	Altri avvelenamenti accidentali acuti, eccettuati quelli da gas . . . . .	3	—	1	—	2	6	4	1	—	1	
180	Per incendio . . . . .	1	2	2	1	1	7	1	—	—	—	
181	Per ustioni accidentali (diverse da quelle per incendio) . . . . .	37	18	41	15	16	127	65	12	40	52	
182	Per soffocazione meccanica accidentale . . . . .	1	—	—	—	1	2	1	—	—	—	
183	Per annegamento accidentale . . . . .	22	6	10	49	5	98	13	6	6	12	
184	Per trauma accidentale da arma da fuoco (escluse le ferite di guerra) . . . . .	7	2	1	1	5	16	2	1	3	4	
185	Per trauma accidentale da arma da punta o da taglio (escluse le ferite di guerra) . . . . .	—	—	2	—	—	2	1	—	—	—	
186	Per lesioni accidentali da caduta, schiacciamento, frana . . . . .	133	30	44	4	52	305	67	13	28	41	
188	Per violenze di animali . . . . .	3	1	4	1	—	9	1	4	1	5	
189	Per fame o sete . . . . .	—	—	—	—	—	—	—	—	—	—	
190	Per freddo eccessivo . . . . .	53	3	17	13	3	89	1	—	—	—	
191	Per caldo eccessivo . . . . .	3	1	1	—	3	8	3	1	2	3	
192	Per fulmine . . . . .	2	2	1	1	4	10	2	—	2	2	
193	Per accidenti dovuti alla corrente elettrica . . . . .	1	2	—	—	1	4	—	—	3	3	
194	Per altri accidenti . . . . .	56	13	21	14	8	112	16	3	9	12	
	a) corpi estranei . . . . .	2	—	—	—	—	2	—	—	—	—	
	b) altri . . . . .	54	13	21	14	8	110	16	3	9	12	
195	Morte violenta, di cui la natura (accidente, omicidio, suicidio) è sconosciuta . . . . .	14	10	12	8	16	60	20	2	10	12	
196	Per ferite di guerra . . . . .	159	126	24	41	2	352	56	—	—	—	
198	Per esecuzione giudiziaria . . . . .	—	—	—	—	—	—	—	—	—	—	
	<b>XVIII. - Cause di morte non determinate . . . . .</b>	<b>153</b>	<b>61</b>	<b>99</b>	<b>66</b>	<b>165</b>	<b>544</b>	<b>219</b>	<b>67</b>	<b>72</b>	<b>139</b>	
199	Morte improvvisa . . . . .	40	21	33	43	88	225	81	22	27	49	
200	Cause non specificate o mal definite . . . . .	113	40	66	23	77	319	138	45	45	90	
	<b>COMPLESSO . . . . .</b>	<b>18.735</b>	<b>4.871</b>	<b>8.771</b>	<b>5.754</b>	<b>9.091</b>	<b>47.222</b>	<b>22.865</b>	<b>3.556</b>	<b>6.746</b>	<b>10.302</b>	<b>5.2</b>

(\*) Cfr. la corrispondente nota a pag. 210.

(a) Cfr. la nota (a) a pag. 210.

(1) Cfr. la nota (1) a pag. 190.

cause (\*). — Italia, Regioni e Provincie.  
1941

CALABRIE						SICILIA											SARDEGNA					NUMERI DELL' FLESCO NOSOLOGICO (Nom. dett.)
Catanzaro	Cosenza	Reggio di Calabria	TOTALE		Agrigento	Caltanissetta	Catania	Enna	Messina	Palermo	Ragusa	Siracusa	Trapani	TOTALE		Cagliari	Nuoro	Sassari	TOTALE			
			MF	F										MF	F				MF	F		
14	15	16	17	18	19	20	21	22	23	24	25	26	27	28	29	30	31	32	33	34	35	
133	61	95	289	124	73	69	102	41	54	173	42	41	31	626	270	94	26	34	154	64	161	
4	4	6	14	5	—	1	—	—	—	3	—	—	—	4	2	3	2	—	5	2	a	
8	12	9	29	9	5	7	8	2	7	18	2	4	6	59	26	13	3	5	21	10	b	
121	45	80	246	110	68	61	94	39	47	152	40	37	25	563	242	78	21	29	128	52	c	
<b>1.067</b>	<b>984</b>	<b>906</b>	<b>2.957</b>	<b>1.743</b>	<b>904</b>	<b>667</b>	<b>1.194</b>	<b>527</b>	<b>1.149</b>	<b>1.844</b>	<b>376</b>	<b>483</b>	<b>669</b>	<b>7.813</b>	<b>4.298</b>	<b>810</b>	<b>437</b>	<b>576</b>	<b>1.823</b>	<b>987</b>		
1.067	984	906	2.957	1.743	904	667	1.194	527	1.149	1.844	376	483	669	7.813	4.298	810	437	576	1.823	987	162	
12	—	7	19	13	3	—	11	1	4	26	3	4	6	58	30	4	1	6	11	5	a	
1.055	984	899	2.938	1.730	901	667	1.183	526	1.145	1.818	373	479	663	7.755	4.268	806	436	570	1.812	982	b	
<b>237</b>	<b>177</b>	<b>194</b>	<b>608</b>	<b>201</b>	<b>160</b>	<b>117</b>	<b>308</b>	<b>68</b>	<b>204</b>	<b>300</b>	<b>61</b>	<b>92</b>	<b>135</b>	<b>1.445</b>	<b>406</b>	<b>323</b>	<b>109</b>	<b>119</b>	<b>551</b>	<b>116</b>		
10	14	12	36	8	13	11	31	8	22	25	8	8	19	145	40	33	17	15	65	13	163 a 171	
1	2	2	5	3	—	—	3	—	—	2	—	4	—	9	5	—	—	2	2	1	163	
2	4	4	10	1	8	3	8	5	15	11	3	1	4	58	16	11	11	4	26	6	164	
1	1	1	3	2	—	1	7	—	2	3	1	—	5	19	9	6	1	—	7	5	165	
4	3	4	11	—	2	5	5	2	3	3	3	2	6	31	3	10	2	4	16	—	166	
1	—	—	1	—	—	—	1	—	—	—	—	—	—	1	—	1	1	—	2	—	167	
1	3	1	5	1	1	1	2	1	1	3	1	1	2	13	6	4	1	3	8	—	168	
1	1	—	1	1	—	1	4	—	—	—	—	—	—	5	—	—	—	—	—	—	169	
—	—	—	—	—	2	—	1	—	1	3	—	—	2	9	1	1	—	2	3	1	170	
20	7	22	49	15	7	6	15	1	6	6	—	3	8	52	9	13	7	2	22	3	171	
1	—	—	1	1	1	—	—	—	—	—	—	—	—	1	1	—	—	—	—	—	172 a 175	
1	—	—	1	1	—	—	—	—	—	—	—	—	—	1	1	—	—	—	—	—	172	
13	1	11	25	6	5	3	10	1	2	4	—	—	5	30	5	6	3	1	10	—	a	
5	4	9	18	4	—	2	5	—	2	1	—	1	—	11	1	5	2	—	7	2	b	
1	2	2	5	4	1	1	—	—	2	1	—	2	3	10	2	2	2	1	5	1	173	
<b>158</b>	<b>149</b>	<b>122</b>	<b>429</b>	<b>151</b>	<b>89</b>	<b>76</b>	<b>163</b>	<b>57</b>	<b>159</b>	<b>142</b>	<b>38</b>	<b>51</b>	<b>84</b>	<b>859</b>	<b>218</b>	<b>253</b>	<b>73</b>	<b>84</b>	<b>410</b>	<b>90</b>	174	
1	—	1	2	—	—	—	—	—	—	—	—	—	—	1	1	—	—	—	—	—	175	
6	1	1	8	5	—	—	1	3	1	—	—	—	1	6	4	2	—	—	2	1	176	
—	3	—	3	—	2	—	3	3	28	3	—	4	—	43	18	1	—	—	1	—	177	
—	2	1	3	2	2	2	1	1	2	—	—	—	—	8	2	2	—	3	5	2	178	
1	1	—	2	1	1	—	—	—	2	—	1	2	—	6	2	3	1	3	7	2	179	
42	36	32	110	67	12	18	29	10	20	29	3	6	14	141	75	27	17	14	58	25	180	
1	—	1	2	1	2	—	1	—	—	3	—	1	—	7	2	5	—	—	5	2	181	
9	9	5	23	4	7	2	12	—	9	15	4	4	7	60	9	21	5	10	36	8	182	
8	4	5	17	1	2	3	5	—	5	1	2	1	3	22	3	12	1	2	15	3	183	
—	2	—	2	—	—	—	—	—	—	—	—	—	—	—	—	—	—	—	—	—	184	
66	60	57	183	56	30	28	78	29	78	55	19	23	39	379	72	118	31	28	177	34	185	
—	4	—	4	—	2	3	4	1	2	2	1	—	1	16	1	3	3	2	8	—	186	
4	3	—	7	3	3	1	4	—	3	5	1	1	1	19	—	14	2	5	21	2	187	
3	2	1	6	2	13	2	4	3	—	4	3	—	2	31	11	2	—	2	4	2	188	
2	—	1	3	—	2	—	1	2	1	1	—	1	—	8	1	1	1	4	6	1	189	
2	2	5	9	—	2	2	4	—	2	3	—	2	2	17	1	9	1	2	12	—	190	
13	20	12	45	9	9	15	16	5	6	21	4	6	14	96	17	32	11	9	52	7	191	
13	20	12	45	9	9	15	16	5	6	21	4	6	14	96	17	32	11	9	52	7	192	
15	7	30	52	17	10	5	11	2	7	52	2	6	18	113	30	14	11	16	41	10	a	
34	—	8	42	10	41	18	88	—	10	75	13	24	6	275	109	5	1	2	8	—	b	
—	—	—	—	—	—	1	—	—	—	—	—	—	—	1	—	5	—	—	5	—	193	
<b>173</b>	<b>149</b>	<b>178</b>	<b>500</b>	<b>224</b>	<b>143</b>	<b>71</b>	<b>109</b>	<b>50</b>	<b>145</b>	<b>212</b>	<b>14</b>	<b>61</b>	<b>60</b>	<b>865</b>	<b>391</b>	<b>222</b>	<b>89</b>	<b>148</b>	<b>459</b>	<b>215</b>		
56	67	36	159	71	27	37	60	15	51	82	6	35	25	338	151	62	32	44	138	51	194	
117	82	142	341	153	116	34	49	35	94	130	8	26	35	527	240	160	57	104	321	164	195	
<b>10.728</b>	<b>8.660</b>	<b>8.948</b>	<b>28.336</b>	<b>14.758</b>	<b>7.680</b>	<b>5.006</b>	<b>12.165</b>	<b>4.300</b>	<b>8.564</b>	<b>14.180</b>	<b>3.266</b>	<b>4.070</b>	<b>5.534</b>	<b>64.765</b>	<b>32.168</b>	<b>8.764</b>	<b>3.592</b>	<b>5.062</b>	<b>17.408</b>	<b>8.294</b>	196	
																					198	

Segue Tav. 82. — Morti p  
Ar

NUMERI DELL' ELENCO NOSOLOGICO (Nom. dett.)	CAUSE DI MORTE (a) (Vecchia Nomenclatura - Conf. Internaz. 1929)	ITALIA			PIEMONTE							TOTALE	
		M	F	TOTALE	Alessandria	Aosta	Asti	Cuneo	Novara	Torino	Vercelli	MF	F
												13	14
1	2	3	4	5	6	7	8	9	10	11	12	13	14
	<b>I. - Malattie infettive e parassitarie</b>	<b>40.081</b>	<b>34.625</b>	<b>74.706</b>	<b>654</b>	<b>303</b>	<b>202</b>	<b>760</b>	<b>688</b>	<b>2.280</b>	<b>441</b>	<b>5.329</b>	<b>2.000</b>
1 a 2	Febbre tifoidea e paratifi.	2.560	3.637	6.197	57	51	21	65	48	145	50	437	1.000
1	Febbre tifoidea (tifo addominale)	2.379	3.486	5.865	57	51	18	57	48	139	47	417	1.000
2	Paratifo	181	151	332	—	—	3	8	—	6	3	20	—
3	Tifo petecchiale	4	1	5	—	—	—	—	—	—	—	—	—
4	Febbre ricorrente.	—	1	1	—	—	—	—	—	—	—	—	—
5	Febbre ondulante.	93	90	183	1	4	—	11	3	8	1	28	—
7	Morbillo.	640	566	1.206	2	3	—	7	7	16	2	37	—
8	Scarlattina.	56	91	147	1	3	—	4	—	5	1	14	—
9	Tosse convulsa.	690	905	1.595	5	8	4	42	14	44	4	121	—
10	Difterite.	1.463	1.303	2.766	10	30	6	32	23	33	9	143	—
11	Influenza	2.166	2.080	4.246	57	24	13	30	60	124	52	360	—
	a) con complicazioni respiratorie indicate	1.613	1.492	3.105	44	17	13	25	36	90	41	266	—
	b) senza complicazioni respiratorie indicate	553	588	1.141	13	7	—	5	24	34	11	94	—
13	Dissenteria.	268	93	361	1	—	—	6	2	5	1	15	—
	a) amebica.	95	14	109	—	—	—	3	1	2	—	6	—
	b) bacillare.	67	41	108	—	—	—	2	—	—	1	3	—
	c) non specificata o dovuta ad altre cause.	106	38	144	1	—	—	1	1	3	—	6	—
15	Risipola	342	299	641	4	9	1	4	3	8	2	31	—
16	Poliomielite anteriore acuta e polioencefalite acuta	151	128	279	4	1	3	—	—	3	1	12	—
17	Encefalite letargica o epidemica	268	215	483	10	1	3	9	2	20	7	52	—
18	Meningite cerebro-spinale epidemica	364	271	635	—	—	—	5	4	11	3	23	—
20	Pustola maligna o carbonchio (bacillus anthracis)	59	25	84	—	—	—	1	—	1	—	2	—
21	Rabbia	20	2	22	—	—	—	—	—	—	—	—	—
22	Tetano	568	278	846	14	7	9	27	10	34	5	106	—
23 a 32	<b>Tubercolosi.</b>	<b>25.519</b>	<b>20.702</b>	<b>46.221</b>	<b>444</b>	<b>140</b>	<b>129</b>	<b>450</b>	<b>470</b>	<b>1.652</b>	<b>253</b>	<b>3.538</b>	<b>1.000</b>
23	dell'apparato respiratorio (compresi i gangli tra-	19.973	15.326	35.299	336	106	94	331	393	1.327	196	2.783	1.000
	cheo-bronchiali)												
24	delle meningi e del sistema nervoso centrale	2.317	2.226	4.543	35	18	13	36	30	124	23	279	—
25	degli intestini e del peritoneo (compresi i gangli												
	mesenterici e retroperitoneali)	837	1.009	1.846	16	—	7	21	14	53	7	118	—
26	della colonna vertebrale	355	379	734	8	4	1	9	—	19	1	42	—
27	delle ossa e delle articolazioni (colonna vertebrale												
	eccettuata).	443	493	936	10	2	2	8	4	35	6	67	—
28	della pelle e del tessuto cellulare sottocutaneo	29	44	73	3	—	1	—	3	2	—	9	—
29	del sistema linfatico (eccettuati i gangli bronchiali												
	mesenterici e retroperitoneali)	47	75	122	2	1	—	—	—	3	—	6	—
30	dell'apparato genito-urinario	263	172	435	8	—	1	6	5	19	4	43	—
31	Altre localizzazioni della tubercolosi	10	15	25	—	—	—	—	—	3	—	3	—
32	Tubercolosi disseminate.	1.245	963	2.208	26	9	10	39	21	67	16	188	—
	a) acuta	551	494	1.045	11	7	6	14	11	39	9	97	—
	b) cronica	159	114	273	3	—	—	5	—	17	1	26	—
	c) non specificata	535	355	890	12	2	4	20	10	11	6	65	—
33	Lebbra	12	9	21	—	—	—	—	—	—	—	—	—
34	Sifilide	1.119	612	1.731	7	3	6	9	14	65	11	115	—
	a) congenita	335	258	593	2	—	1	—	2	19	2	26	—
	b) acquisita	13	7	20	1	—	—	—	—	—	—	1	—
	c) non specificata	771	347	1.118	4	3	5	9	12	46	9	88	—
35	Infezione gonococcica e altre malattie veneree	4	7	11	—	—	—	—	—	—	—	—	—
36	Infezione purulenta e setticemia, non puerperali	2.140	2.241	4.381	33	14	7	47	21	87	36	245	—
	a) setticemia	1.877	2.039	3.916	32	10	7	47	21	79	33	229	—
	b) piemia	239	187	426	1	3	—	—	—	7	3	14	—
	c) gangrena gassosa	24	15	39	—	1	—	—	—	1	—	2	—
38	Malaria	780	316	1.096	3	—	—	3	—	7	—	13	—
	a) febbre malarica	715	297	1.012	1	—	—	3	—	4	—	8	—
	b) cachessia palustre.	65	19	84	2	—	—	—	—	3	—	5	—
39	Altre malattie dovute a protozoi parassiti	(b) 30	(c) 32	62	—	—	—	—	—	—	1	1	—
40	Anchilostomiasi.	2	3	5	—	—	—	—	—	—	—	—	—
41	Cisti idatica	67	59	126	—	—	—	—	—	2	—	2	—
	a) del fegato	34	37	71	—	—	—	—	—	2	—	2	—
	b) altre localizzazioni.	33	22	55	—	—	—	—	—	—	—	—	—

(\*) Per i dati sulla popolazione cfr. la Tav. 8.

(a) Durante l'anno 1942 non si verificarono in Italia casi di morte per: vaiolo (N. 6) dell'Elenco Nosol., colera (N. 12) peste bubbonica (N. 14a), peste polmonare (N. parte di armate belligeranti (N. 197). — (b) di cui 16 per Leishmaniosi; 3 per Lambliosi; 8 per morbo di Weil, 1 per mal. del sonno da tripanosoma gambiense; 1 per polmonare; 2 per altre spirochetosi o spiroch. non specificate; 3 per altre mal. protozoarie o non specificate.

cause (\*). - Italia, Regioni e Provincie.  
1942

LIGURIA						LOMBARDIA										VENEZIA TRIDENTINA				NUMERI DELL' ELENCO NOSOLOGICO (Nom. dett.)		
Genova	Imperia	La Spezia	Savona	TOTALE		Bergamo	Brescia	Como	Cremona	Mantova	Milano	Pavia	Sondrio	Varese	TOTALE		Bolzano	Trento	TOTALE			
				MF	F										MF	F			MF		F	
16	16	17	18	19	20	21	22	23	24	25	26	27	28	29	30	31	32	33	34	35	36	
1.581	335	325	263	2.504	1.097	1.678	1.708	853	607	538	4.125	725	265	702	11.201	5.336	394	990	1.384	652		
124	11	15	28	178	104	446	434	73	60	81	321	78	21	41	1.555	1.004	16	22	38	20	1 e 2	
121	9	14	27	171	102	444	431	73	60	77	313	77	21	41	1537	995	14	20	34	18	1	
3	2	1	1	7	2	2	3			4	8	1			18	9	2	2	4	2	2	
																						3
																						4
2			1	3	1	1		1			2		1	1	6	2		4	4	2	5	
2	2		6	10	7	104	28	4	7	5	25	3		4	180	97	5	10	15	7	7	
	1		4	2			2			1	4	6	2	3	18	11		3	3	1	8	
11	4	2	1	21	15	62	40	5	9	6	40	14	12	10	198	110	35	39	74	43	9	
42	18	7	6	73	38	77	115	27	28	14	135	30	5	17	448	226	13	19	32	21	10	
43	7	22	5	77	48	92	87	27	34	29	124	49	17	33	492	241	33	19	52	30	11	
35	7	15	5	62	37	70	66	19	29	18	86	38	15	25	366	169	19	14	33	17	a	
8		7		15	11	22	21	8	5	11	38	11	2	8	126	72	14	5	19	13	b	
3	4			7	1	6	3	5	2	1	7	1	5	1	31	13		1	1		13	
2				2		3									4							a
1	1			3	1	1	3	1	1	2			4	1	13	4		1	1			b
9	1	3	4	17	3	13	7	7	4	5	14	3	5	5	63	28	2	4	6	1	15	
3	1		1	5	3	7	6	3	4	4	14	1	3	4	46	16	4	2	6	1	16	
8	3		4	15	7	7	14	11	15	5	25	4	2	10	93	44	1	7	8	4	17	
8	2			10	3	6	18	2	1	7	31	4	2	3	74	28	8	6	14	5	18	
1			1	2	2	2	1			1		2			6	2					20	
																						21
10	9	5	4	28	7	18	21	5	7	7	22	14		4	98	30	4	7	11	4	22	
1.184	234	243	164	1.825	766	718	786	618	385	301	2.991	454	171	522	6.946	3.035	258	782	1.040	471	23 a 32	
974	173	196	111	1.454	564	556	610	493	277	213	2421	368	138	441	5.517	2.301	202	667	869	393	23	
85	20	23	17	145	77	62	62	55	39	35	261	25	14	30	583	300	26	46	72	29	24	
26	13	7	6	52	27	24	30	15	15	17	82	18	7	14	222	132	7	17	24	15	25	
15	7	1	9	32	17	8	22	7	8	3	30	8	2	8	96	50	2	6	8	4	26	
33	7	5	4	49	33	14	17	11	15	7	56	4	2	6	132	73	8	15	23	12	27	
1	1	1	1	4	3		1			3	3	1		1	9	6		1	1	1	28	
1	1		3	5	3	1	2	2			6	2		2	15	9	1	2	3		29	
10	1	1	3	15	9	9	3	4	8	8	24	5	1	5	67	22		6	6	2	30	
1		1		2	2	1				1					2	1		1	1		31	
38	11	8	10	67	31	43	39	31	23	14	108	23	7	15	303	141	12	21	33	15	32	
20	6	5	4	35	16	16	17	18	7	5	71	9	5	6	154	79	8	13	21	10	a	
16		2		18	9	4	10	1	1		25				41	18		1	1		b	
2	5	1	6	14	6	23	12	12	15	9	12	14	2	9	108	44	4	7	11	5	c	
9				9	2																	33
24	11	11	7	53	16	12	26	11	16	10	124	8	2	9	218	69	3	11	14	6	34	
12	2	2	1	17	6	3	8	4	2	3	41		1	4	66	25	2	2	4	2	a	
	1			1		2									2	1		1	1	1	b	
12	8	9	6	35	10	7	18	7	14	7	83	8	1	5	150	43	1	8	9	3	c	
1				1							1				1	1						35
50	24	15	20	139	64	68	82	36	28	50	201	47	9	27	548	305	10	46	56	32	36	
78	24	13	18	133	62	63	74	34	25	43	187	43	6	25	500	283	8	44	52	32	a	
2		2	2	6	2	5	7	1	3	7	14	4	2	1	44	19	1	1	2		b	
															4	3	1	1	2		c	
6	1		5	12	1	5	5	3		2	5	2			22	1					38	
6	1		5	12	1	5	5	3		2	4	2			21	1					a	
															1							b
1				1			1			2	1				4							39
																						40
2				2											5							41
2				2											1							a
															4							b

peste setticemica (N. 14 c), peste non specificata (N. 14 d) morva e farcino (N. 19), febbre gialla (N. 37), polmonite non specificata (N. 109), per esecuzione di civili da rochetosi bronco-polmonare; 1 per altre spirochetosi o spiroch. non specificata. - (c) di cui 20 per Leishmaniosi; 5 per morbo di Weil; 2 per spirochetosi bronco-

Segue Tav. 82. — Morti per  
Segue Ann

NUMERI DELL'ELENCO NOSOLOGICO (Nom. det.)	CAUSE DI MORTE (a) (Vecchia nomenclatura - Conf. Internaz. 1929)	ITALIA			PIEMONTE								TOTALE	
		M	F	TOTALE	Alessandria	Aosta	Asti	Cuneo	Novara	Torino	Vercelli	MF	F	
		3	4	5	6	7	8	9	10	11	12	13	14	
42	Altre malattie dovute a elminti . . . . .	(b) 278	(c) 303	581	—	1	—	4	3	2	2	12	8	
43	Micosi . . . . .	186	145	331	—	4	—	2	3	6	—	15	8	
44	Altre malattie infettive e parassitarie . . . . .	(d) 232	(e) 211	443	1	—	—	2	1	2	—	6	2	
	<b>II. - Tumori (neoplasie)</b> . . . . .	<b>20.264</b>	<b>22.706</b>	<b>42.970</b>	<b>728</b>	<b>264</b>	<b>311</b>	<b>703</b>	<b>566</b>	<b>1.714</b>	<b>562</b>	<b>4.848</b>	<b>2.674</b>	
45 a 53	<b>Cancro e altri tumori maligni</b> . . . . .	<b>19.378</b>	<b>21.022</b>	<b>40.400</b>	<b>700</b>	<b>252</b>	<b>301</b>	<b>675</b>	<b>532</b>	<b>1.598</b>	<b>540</b>	<b>4.598</b>	<b>2.500</b>	
45	Tumori maligni della cavità boccale e della faringe . . . . .	1.159	276	1.435	22	5	8	24	14	62	18	153	34	
46	Tumori maligni del tubo digerente e del peritoneo . . . . .	12.456	10.516	22.972	429	139	199	401	330	832	314	2.644	1.270	
	a) esofago . . . . .	758	225	983	17	5	6	16	11	37	8	100	2	
	b) stomaco e duodeno . . . . .	7.490	5.620	13.110	223	93	121	247	186	397	152	1.419	65	
	c) retto . . . . .	769	610	1.379	24	11	15	22	21	88	14	195	8	
	d) fegato e vie biliari . . . . .	2.024	2.359	4.383	110	21	32	73	68	175	77	556	29	
	e) pancreas . . . . .	275	245	520	3	1	2	3	5	9	9	32	1	
	f) peritoneo . . . . .	82	176	258	2	—	—	2	3	12	2	21	1	
	g) altri organi . . . . .	1.058	1.281	2.339	50	8	23	38	36	114	52	321	18	
47	Tumori maligni dell'apparato respiratorio . . . . .	1.368	526	1.894	22	5	8	17	14	79	11	156	5	
48	— dell'utero . . . . .	—	3.348	3.348	42	23	19	42	39	154	43	362	36	
49	— degli altri organi genitali della donna . . . . .	—	531	531	12	6	4	15	6	35	13	91	5	
50	— delle mammelle . . . . .	28	2.739	2.767	49	27	13	48	36	126	35	334	30	
51	— degli organi genito-urinari dell'uomo . . . . .	1.640	—	1.640	37	13	12	36	24	82	18	222	—	
52	— della pelle . . . . .	470	360	830	15	5	6	15	15	33	9	98	—	
53	— di altri organi o di organi non specificati . . . . .	2.257	2.726	4.983	72	29	32	77	54	195	79	538	30	
54	Tumori non maligni . . . . .	97	670	767	7	4	6	14	17	44	7	99	—	
	a) organi genitali della donna . . . . .	—	575	575	7	4	4	12	10	37	7	81	—	
	b) altri organi . . . . .	97	95	192	—	—	2	2	7	7	—	18	—	
55	Tumori di cui il carattere maligno non è specificato . . . . .	789	1.014	1.803	21	8	4	14	17	72	15	151	—	
	a) organi genitali della donna . . . . .	—	186	186	3	—	1	1	—	6	3	14	—	
	b) altri organi . . . . .	789	828	1.617	18	8	3	13	17	66	12	137	—	
	<b>III. - Malattie reumatiche, della nutrizione, delle ghiandole endocrine e altre malattie generali</b> . . . . .	<b>4.833</b>	<b>6.235</b>	<b>11.068</b>	<b>151</b>	<b>64</b>	<b>53</b>	<b>167</b>	<b>117</b>	<b>346</b>	<b>116</b>	<b>1.014</b>	<b>6</b>	
56	Reumatismo articolare acuto . . . . .	1.159	1.397	2.556	22	17	18	42	30	67	17	213	1	
57	Reumatismo cronico, osteo-artrite . . . . .	571	1.140	1.711	33	15	3	31	24	29	19	154	1	
58	Gotta . . . . .	63	34	97	2	—	—	—	2	4	2	10	—	
59	Diabete mellito . . . . .	2.023	2.510	4.533	82	21	24	71	43	178	58	477	—	
60	Scorbuto . . . . .	16	11	27	—	—	—	—	—	—	—	—	—	
	a) scorbuto infantile (morbo di Barlow) . . . . .	7	4	11	—	—	—	—	—	—	—	—	—	
	b) scorbuto . . . . .	9	7	16	—	—	—	—	—	—	—	—	—	
61	Berberi . . . . .	2	—	2	—	—	—	—	—	—	—	—	—	
62	Pellagra . . . . .	8	11	19	—	—	—	—	—	—	—	—	—	
63	Rachitismo . . . . .	236	196	432	—	2	1	4	2	5	2	16	—	
64	Osteomalacia . . . . .	6	32	38	1	—	—	1	4	—	2	8	—	
65	Malattie della ghiandola pituitaria (ipofisi) . . . . .	14	29	43	2	—	1	—	—	2	1	6	—	
66	Malattie della ghiandola tiroide e delle ghiandole paratiroidi . . . . .	117	393	510	7	7	4	8	5	41	8	80	—	
	a) gozzo semplice . . . . .	33	79	112	—	3	1	1	1	10	2	18	—	
	b) gozzo esoftalmico . . . . .	36	255	291	7	3	2	4	4	25	6	51	—	
	c) mixedema e cretinismo . . . . .	26	33	59	—	1	1	3	—	3	—	8	—	
	d) tetania . . . . .	15	10	25	—	—	—	—	—	—	—	—	—	
	e) altre . . . . .	7	16	23	—	—	—	—	—	3	—	3	—	
67	Malattie del timo . . . . .	233	186	419	1	—	—	6	2	8	5	22	—	
68	Malattie delle ghiandole o capsule surrenali (malattia d'Addison) non indicate come tubercolari . . . . .	117	118	235	—	—	1	1	3	10	2	17	—	
69	Altre malattie generali . . . . .	268	178	446	1	2	1	3	2	2	—	11	—	
	<b>IV. - Malattie del sangue e degli organi ematopoietici</b> . . . . .	<b>2.093</b>	<b>1.849</b>	<b>3.942</b>	<b>42</b>	<b>18</b>	<b>27</b>	<b>61</b>	<b>38</b>	<b>125</b>	<b>29</b>	<b>340</b>	<b>—</b>	
70	Stati emorragipari . . . . .	270	246	516	7	1	1	4	4	7	—	24	—	
	a) porpora primitiva . . . . .	170	185	355	3	1	—	1	3	4	—	12	—	
	b) emofilia . . . . .	100	61	161	4	—	1	3	1	3	—	12	—	
71	Anemie . . . . .	765	856	1.621	19	9	10	26	14	52	11	141	—	
	a) anemia pernicioosa progressiva . . . . .	381	445	826	15	6	7	19	6	42	6	101	—	
	b) altre . . . . .	384	411	795	4	3	3	7	8	10	5	40	—	

(\*) Cfr. la corrispondente nota a pag. 258.

(a) Cfr. la nota (a) a pag. 258; (b) di cui 1 per anguillulosi; 1 per bilaziosi; 1 per botriocelosi; 79 per ascariodiosi; 4 per ossiuriosi; 192 per altri elmi cui 133 per tossiemie o tossinfezioni diverse; 15 per varicella; 7 per infezioni viscerali; 7 per parotite epidemica; 5 per infezioni vaccinarie; 2 per febbre ghiand (c) di cui 156 per tossiemie o tossinfezioni diverse; 13 per varicella; 8 per infezioni viscerali; 2 per parotite epidemica; 2 per infezioni vaccinarie; 16 per Q

cause (\*). - Italia, Regioni e Provincie.  
1942

LIGURIA						LOMBARDIA													VENEZIA TRIDENTINA				NUMERI DELL'ELENCO NOSOLOGICO (Nom. dett.)
Genova	Imperia	La Spezia	Savona	TOTALE		Bergamo	Brescia	Como	Cremona	Mantova	Milano	Pavia	Sondrio	Varese	TOTALE		Bolzano	Trento	TOTALE				
				MF	F										MF	F			MF	F			
15	16	17	18	19	20	21	22	23	24	25	26	27	28	29	30	31	32	33	34	35	36		
3	1	1	1	6	4	25	18	3	3	1	11	2	2	2	67	30	2	3	5	2	42		
5	1	1	1	2	1	5	7	9	2	1	18	3	5	4	54	24	—	4	4	2	43		
				6	3	4	6	3	2	5	5	—	1	2	28	15	—	1	1	—	44		
<b>1.134</b>	<b>190</b>	<b>247</b>	<b>242</b>	<b>1.813</b>	<b>965</b>	<b>692</b>	<b>882</b>	<b>674</b>	<b>569</b>	<b>511</b>	<b>3.160</b>	<b>764</b>	<b>174</b>	<b>620</b>	<b>8.046</b>	<b>3.999</b>	<b>319</b>	<b>556</b>	<b>875</b>	<b>457</b>			
<b>1.052</b>	<b>179</b>	<b>232</b>	<b>228</b>	<b>1.691</b>	<b>888</b>	<b>642</b>	<b>832</b>	<b>628</b>	<b>536</b>	<b>479</b>	<b>2.976</b>	<b>718</b>	<b>167</b>	<b>589</b>	<b>7.567</b>	<b>3.690</b>	<b>307</b>	<b>543</b>	<b>850</b>	<b>444</b>	45 a 53		
45	6	9	3	63	10	22	18	18	10	18	86	18	4	23	217	40	11	20	31	8	45		
562	99	129	121	911	413	428	506	397	354	307	1.794	471	106	384	4.747	2.026	184	357	541	245	46		
27	5	8	2	42	8	10	27	17	22	15	111	13	4	21	240	35	21	30	51	10	a		
286	59	66	63	474	197	276	306	240	264	195	1.036	283	64	222	2.886	1.153	103	198	301	128	b		
58	5	4	6	73	29	21	17	26	11	14	105	23	3	20	240	102	6	15	21	10	c		
120	18	29	27	194	110	75	101	55	33	50	281	90	24	59	768	388	21	74	95	52	d		
11	3	3	1	18	7	7	14	7	5	5	50	13	2	12	115	51	4	6	10	6	e		
6	—	—	—	6	5	4	9	4	6	2	26	5	1	6	63	50	—	6	6	4	f		
54	9	19	22	104	57	35	32	48	13	26	185	44	8	44	435	247	29	28	57	35	g		
55	6	18	8	87	27	25	27	25	16	15	143	23	13	20	307	94	14	20	34	10	47		
95	14	23	27	159	159	33	61	33	26	21	210	39	5	27	455	455	24	40	64	64	48		
16	4	3	4	27	27	4	14	8	6	5	48	14	1	8	108	108	6	6	12	12	49		
82	12	11	18	123	120	41	51	37	27	31	221	37	12	43	500	496	25	29	54	54	50		
42	10	12	9	73	—	19	38	24	25	22	135	25	1	25	314	—	10	12	22	—	51		
18	2	4	6	30	13	8	9	11	7	10	50	19	2	3	119	34	3	6	9	6	52		
137	26	23	32	218	125	62	108	75	65	50	289	72	23	56	800	437	30	53	83	45	53		
19	5	4	10	38	33	19	18	25	9	6	49	11	—	5	142	129	2	1	3	2	54		
16	5	3	9	33	33	17	13	21	8	3	41	8	—	5	116	116	1	1	2	2	a		
3	—	1	1	5	—	2	5	4	1	3	8	3	—	—	26	13	1	—	1	—	b		
63	6	11	4	84	44	31	32	21	24	26	135	35	7	26	337	180	10	12	22	11	55		
4	—	—	—	4	4	4	4	2	2	7	6	4	1	4	34	34	1	2	3	3	a		
59	6	11	4	80	40	27	28	19	22	19	129	31	6	22	303	146	9	10	18	8	b		
<b>279</b>	<b>69</b>	<b>50</b>	<b>74</b>	<b>472</b>	<b>276</b>	<b>167</b>	<b>157</b>	<b>137</b>	<b>98</b>	<b>91</b>	<b>444</b>	<b>121</b>	<b>43</b>	<b>107</b>	<b>1.365</b>	<b>781</b>	<b>48</b>	<b>116</b>	<b>164</b>	<b>99</b>			
52	16	9	11	88	49	50	45	37	29	18	114	30	15	25	363	203	13	28	41	16	56		
30	19	13	14	76	46	30	30	22	17	9	61	21	5	22	217	156	5	34	39	32	57		
—	1	—	—	1	—	1	—	3	—	1	1	2	1	1	10	5	—	—	—	—	58		
163	27	22	40	252	147	48	48	52	30	42	180	52	11	44	507	259	12	30	42	24	59		
—	—	—	1	1	—	—	—	—	—	—	—	—	—	—	1	—	—	1	1	1	60		
—	—	—	1	1	—	—	—	—	—	—	—	—	—	—	1	—	—	1	1	1	a		
—	—	—	—	—	—	—	—	—	—	—	—	—	—	—	—	—	—	—	—	—	b		
—	—	—	—	—	—	—	—	—	—	—	—	—	—	—	—	—	—	—	—	—	61		
—	—	—	—	—	—	—	—	—	—	—	—	—	—	—	—	—	—	—	—	—	62		
1	1	1	1	4	1	12	4	3	3	1	16	1	—	—	4	4	—	—	—	—	63		
4	—	—	—	4	3	2	—	—	2	—	3	2	—	1	10	9	—	4	—	—	64		
1	—	1	—	2	—	1	—	—	—	1	1	1	—	—	4	3	—	1	—	—	65		
19	2	—	2	23	18	9	15	10	5	9	27	10	4	5	94	78	9	12	21	17	66		
5	1	—	1	7	6	3	2	5	1	—	6	3	—	1	21	18	2	2	4	3	a		
12	—	—	1	13	11	5	9	4	4	9	18	7	3	4	63	55	4	10	14	12	b		
1	1	—	—	2	1	—	3	—	—	—	2	—	1	—	6	2	1	1	1	1	c		
—	—	—	—	1	—	1	1	1	—	—	1	—	—	—	2	2	1	1	1	1	d		
1	—	—	—	—	—	1	—	—	—	—	—	—	—	—	1	1	1	1	1	1	e		
4	2	1	1	8	3	8	10	4	4	5	25	1	4	5	66	30	5	5	10	5	67		
2	1	—	3	6	5	4	3	4	6	3	9	—	—	4	33	12	—	—	—	—	68		
3	—	3	1	7	4	2	1	1	1	2	7	1	1	—	16	6	2	1	3	1	69		
<b>89</b>	<b>9</b>	<b>16</b>	<b>16</b>	<b>130</b>	<b>55</b>	<b>53</b>	<b>62</b>	<b>31</b>	<b>18</b>	<b>31</b>	<b>192</b>	<b>44</b>	<b>9</b>	<b>37</b>	<b>477</b>	<b>201</b>	<b>22</b>	<b>38</b>	<b>60</b>	<b>28</b>			
8	2	1	2	13	5	9	5	6	4	5	20	1	—	3	53	24	2	7	9	3	70		
2	1	1	1	5	2	6	4	4	2	3	16	—	—	1	36	18	2	6	8	3	a		
6	—	—	1	8	3	3	1	2	2	2	4	1	—	2	17	6	—	1	1	—	b		
25	5	4	4	38	19	17	24	9	6	6	47	19	7	11	146	71	10	9	19	7	71		
13	3	3	1	20	9	14	16	3	4	4	27	16	7	5	96	48	9	7	16	5	a		
12	2	1	3	18	10	3	8	6	2	2	20	3	—	6	50	23	1	2	3	2	b		

elminti non specificati. — (c) di cui 2 per botriocelatosi; 1 per distomatosi; 76 per ascariidiosi; 6 per ossiurosi; 1 per teniasi; 217 per altri elminti non specif. — (d) di di Pfeiffer; 12 per Quarta malattia; 1 per febbre bilioso-emoglobinurica; 2 per febbre del litorale mediterraneo; 48 per altre mal. infettive o parassitarie non indicate. — malattia; 1 per febbre del litorale mediterraneo; 13 per altre malattie infettive o parassitarie non indicate.

Segue Tav. 82. — Morti per  
Segue Ann

NUMERI DELL'ELENCO NOSOLOGICO (Nom. dett.)	CAUSE DI MORTE (a) (Vecchia nomenclatura - Conf. Internaz. 1929)	ITALIA			PIEMONTE							TOTALE	
		M	F	TOTALE	Alessandria	Aosta	Asti	Cuneo	Novara	Torino	Vercelli	MF	F
		3	4	5	6	7	8	9	10	11	12	13	14
72	Leucemie e aleucemie . . . . .	936	647	1.583	15	7	15	28	17	59	17	158	64
	a) leucemie vere . . . . .	536	405	941	8	3	5	15	9	38	7	85	4
	b) aleucemie . . . . .	400	242	642	7	4	10	13	8	21	10	73	2
73	Malattie della milza . . . . .	89	79	168	—	1	—	3	2	7	—	13	—
74	Altre malattie del sangue e degli organi ematopoietici . . . . .	33	21	54	1	—	1	—	1	—	1	4	—
	<b>V. - Avvelenamenti cronici e intossicazioni . . . . .</b>	<b>676</b>	<b>92</b>	<b>768</b>	<b>22</b>	<b>8</b>	<b>1</b>	<b>8</b>	<b>8</b>	<b>21</b>	<b>13</b>	<b>81</b>	<b>1</b>
75	Alcoolismo . . . . .	634	74	708	21	8	1	8	8	20	12	78	1
	a) acuto . . . . .	66	8	74	5	—	—	2	—	1	—	8	—
	b) cronico . . . . .	568	66	634	16	8	1	6	8	19	12	70	1
76	Avvelenamenti cronici da sostanze organiche . . . . .	8	4	12	1	—	—	—	—	—	1	2	—
	a) professionali . . . . .	—	—	—	—	—	—	—	—	—	—	—	—
	b) altri . . . . .	8	4	12	1	—	—	—	—	—	1	2	—
77	Avvelenamenti cronici da sostanze minerali . . . . .	34	14	48	—	—	—	—	—	1	—	1	—
	a) professionali . . . . .	12	—	12	—	—	—	—	—	1	—	1	—
	b) altri . . . . .	22	14	36	—	—	—	—	—	—	—	—	—
	<b>VI. - Malattie del sistema nervoso e degli organi dei sensi . . . . .</b>	<b>43.560</b>	<b>36.843</b>	<b>80.403</b>	<b>1.045</b>	<b>356</b>	<b>510</b>	<b>925</b>	<b>787</b>	<b>2.327</b>	<b>705</b>	<b>6.655</b>	<b>3.13</b>
78	Encefalite (non epidemica) . . . . .	336	270	606	8	5	3	11	10	22	5	64	2
	a) ascesso del cervello . . . . .	73	49	122	2	3	—	3	2	4	—	14	—
	b) altre . . . . .	263	221	484	6	2	3	8	8	18	5	50	2
79	Meningite semplice . . . . .	1.187	988	2.175	14	12	3	24	12	64	20	149	6
80	Atassia locomotrice progressiva . . . . .	176	79	255	1	—	1	5	1	15	5	28	—
81	Altre malattie del midollo spinale . . . . .	482	385	867	17	8	3	18	4	35	9	94	4
82	Emorragia cerebrale, embolia o trombosi cerebrale . . . . .	31.069	28.915	59.984	838	300	474	744	655	1.797	600	5.408	2.60
	a) emorragia cerebrale . . . . .	22.328	20.433	42.761	635	224	378	551	520	1.266	463	4.037	1.90
	b) embolia o trombosi cerebrale . . . . .	6.235	6.304	12.539	129	46	77	152	73	409	92	978	51
	c) emiplegia ed altre paralisi senza indicazione della causa . . . . .	2.506	2.178	4.684	74	30	19	41	62	122	45	393	18
83	Paralisi progressiva degli alienati . . . . .	1.019	180	1.199	17	1	—	8	12	63	5	106	1
84	Demenza precoce e altre psicosi . . . . .	3.475	1.704	5.179	92	7	2	24	29	149	16	319	14
	a) demenza precoce . . . . .	1.468	533	2.001	64	1	—	7	11	75	6	164	8
	b) altre psicosi . . . . .	2.007	1.171	3.178	28	6	2	17	18	74	10	155	8
85	Epilessia . . . . .	1.516	903	2.419	27	5	3	26	18	70	18	167	7
86	Convulsioni in bambini di meno di 5 anni . . . . .	2.819	2.318	5.137	8	6	5	30	12	11	3	75	2
87	Altre malattie del sistema nervoso . . . . .	976	811	1.787	19	10	10	25	26	75	22	187	9
	a) corea . . . . .	28	44	72	1	—	—	2	1	1	—	5	—
	b) nevrite . . . . .	63	52	115	2	1	3	5	2	5	1	19	—
	c) paralisi agitante . . . . .	352	312	664	3	8	6	12	9	29	13	80	—
	d) sclerosi a placche . . . . .	108	109	217	4	1	—	2	8	10	3	28	—
	e) altre . . . . .	425	294	719	9	—	1	4	6	30	5	55	—
88	Malattie degli organi della vista . . . . .	35	30	65	—	—	—	—	—	1	—	1	—
89	Malattie dell'orecchio e del seno mastoideo . . . . .	470	260	730	4	2	6	10	7	26	2	57	—
	a) otite . . . . .	312	150	462	2	2	4	7	4	16	1	36	—
	b) altre . . . . .	158	110	268	2	—	2	3	3	10	1	21	—
	<b>VII. - Malattie dell'apparato circolatorio . . . . .</b>	<b>48.378</b>	<b>54.005</b>	<b>102.383</b>	<b>1.518</b>	<b>891</b>	<b>768</b>	<b>2.096</b>	<b>1.126</b>	<b>4.155</b>	<b>1.321</b>	<b>11.875</b>	<b>6.2</b>
90 a 95	<b>Malattie del cuore . . . . .</b>	<b>37.050</b>	<b>43.884</b>	<b>80.934</b>	<b>1.226</b>	<b>815</b>	<b>621</b>	<b>1.779</b>	<b>910</b>	<b>3.613</b>	<b>1.105</b>	<b>10.069</b>	<b>5.4</b>
90	Pericardite . . . . .	86	62	148	1	—	—	—	—	9	1	11	—
91	Endocardite acuta . . . . .	264	365	629	8	1	5	7	4	15	11	51	—
92	Endocardite cronica, comprese le affezioni valvolari . . . . .	9.172	12.893	22.065	343	109	187	517	215	628	256	2.255	1.2
93	Malattie del miocardio . . . . .	16.845	19.574	36.419	655	333	301	753	385	1.585	466	4.478	2.3
	a) miocardite acuta . . . . .	243	219	462	6	1	3	17	—	21	2	50	—
	b) miocardite cronica e degenerazione del miocardio . . . . .	8.129	9.591	17.720	450	155	187	337	185	553	208	2.075	1.1
	c) non specificate . . . . .	8.473	9.764	18.237	199	177	111	399	200	1.011	256	2.353	1.2
94	Malattie delle arterie coronarie e angina pectoris . . . . .	2.931	1.437	4.368	58	29	38	54	44	166	45	434	1
95	Altre malattie del cuore . . . . .	7.752	9.553	17.305	161	343	90	448	262	1210	326	2.840	1.5
	a) malattie funzionali del cuore . . . . .	155	202	357	7	8	3	10	6	19	9	62	—
	b) altre e non specificate . . . . .	7.597	9.351	16.948	154	335	87	438	256	1.191	317	2.778	1.5
96	Aneurisma, eccettuato l'aneurisma del cuore . . . . .	410	187	597	12	6	8	17	21	35	12	111	—
97	Arteriosclerosi, eccett. le malattie delle arterie coronarie . . . . .	8.724	8.113	16.837	219	54	108	242	147	354	158	1.282	6
98	Cangrena . . . . .	1.080	814	1.894	28	10	14	22	19	60	20	173	—
	a) senile . . . . .	188	158	346	7	6	4	1	4	13	1	36	—
	b) altre . . . . .	892	656	1.548	21	4	10	21	15	47	19	137	—

(\*) Cfr. la corrispondente nota a pag. 258.

(a) Cfr. la nota (a) a pag. 258.

cause (\*). - Italia, Regioni e Provincie.  
1942

LIGURIA						LOMBARDIA														VENEZIA TRIDENTINA				NUMERI DELL'ELENCO NOSOLOGICO (Nom. dett.)
Genova	Imperia	La Spezia	Savona	TOTALE		Bergamo	Brescia	Como	Cremona	Mantova	Milano	Pavia	Sondrio	Varese	TOTALE		Bolzano	Trento	TOTALE					
				MF	F										MF	F			MF	F				
15	16	17	18	19	20	21	22	23	24	25	26	27	28	29	30	31	32	33	34	35	36			
48	2	10	10	70	29	21	27	14	8	18	116	24	2	21	251	94	9	19	28	16	72			
26	2	5	5	38	18	13	14	7	7	6	69	13	1	13	143	48	3	9	12	6	a			
22		5	5	32	11	8	13	7	1	12	47	11	1	8	108	46	6	10	16	10	b			
6		1		7	1	4	6	2		1	5			2	20	8	1	3	4	2	73			
2				2	1					1	4				7	4					74			
<b>37</b>	<b>3</b>	<b>4</b>	<b>2</b>	<b>46</b>	<b>1</b>	<b>11</b>	<b>25</b>	<b>13</b>	<b>8</b>	<b>3</b>	<b>47</b>	<b>11</b>	<b>2</b>	<b>5</b>	<b>125</b>	<b>8</b>	<b>3</b>	<b>11</b>	<b>14</b>					
34	3	2	2	41	1	10	22	12	8	3	45	11	2	4	117	8	2	10	12		75			
34	3	2	2	41	1	9	21	12	7	3	40	9		4	105	8	2	6	8		a			
1				1		1					1				2						b			
1				1		1					1				2						a			
2		2		4			3	1			1			1	6		1	1	2		b			
1		2		3			1	1			1			1	4						a			
1				1			2								2		1	1	2		b			
<b>1.774</b>	<b>239</b>	<b>373</b>	<b>370</b>	<b>2.756</b>	<b>1.188</b>	<b>1.136</b>	<b>1.423</b>	<b>974</b>	<b>807</b>	<b>812</b>	<b>3.311</b>	<b>934</b>	<b>223</b>	<b>648</b>	<b>10.268</b>	<b>4.646</b>	<b>290</b>	<b>536</b>	<b>826</b>	<b>423</b>				
21	2	6	3	32	13	12	14	12	9	6	34	5	1	13	106	48	4	12	16	12	78			
4		2		6	1	5	2	2	2		3	1		4	19	8		1	1	1	a			
17	2	4	3	26	12	7	12	10	7	6	31	4	1	9	87	40	4	11	15	11	b			
53	8	13	10	84	38	70	82	35	15	34	168	30	6	25	465	213	14	17	31	12	79			
6	4	2	4	16	4	7	7	6	2	2	19	1		1	45	14	2	2	4	1	80			
27	2	8	8	45	25	13	13	10	8	7	32	10	3	6	102	49	3	9	12	5	81			
1.131	186	324	315	1.956	904	879	1.053	671	646	690	2.540	785	159	522	7.945	3.800	231	411	642	344	82			
835	126	276	227	1.464	673	728	823	495	476	504	1.908	628	121	420	6.103	2.889	203	344	547	294	a			
205	39	36	67	347	177	108	150	117	117	131	483	70	33	68	1.277	645	19	44	63	35	b			
91	21	12	21	145	54	43	80	59	53	55	149	87	5	34	565	266	9	23	32	15	c			
120		4	1	125	23	8	19	11	15	8	115	10	2	15	203	35		4	4	2	83			
253	3	6	3	265	88	51	100	141	61	31	185	45	27	26	667	210	2	20	22	6	84			
123	1	2		126	28	16	33	65	36	18	78	12	9	17	284	87		9	9	2	a			
130	2	4	3	139	60	35	67	76	25	13	107	33	18	9	383	123	2	11	13	4	b			
63	8	2	3	76	26	30	40	42	29	11	90	12	10	15	279	90	12	21	33	16	85			
16	2	2	3	23	10	41	51	21	6	10	40	8	8	3	188	71	10	27	37	17	86			
67	23	3	13	106	46	12	23	15	11	8	52	20	6	17	164	79	8	8	16	5	87			
2	1			3	2	1		1	2	1	1	2	2		10	4	1		1		a			
3	4		2	9	4			1	1	1	5	4		2	13	5					b			
26	11	3	5	45	18	7	9	4	3		16	6	3	5	53	31	2	2	4	2	c			
8	3			11	8		6	1	1	3	13	2		5	31	15	2	3	5	3	d			
28	4		6	38	14	4	8	8	5	3	17	6	1	5	57	24	3	3	6		e			
1				1	1		4	1			2				7	2		1	1		88			
16	1	3	7	27	10	13	17	9	5	5	34	8	1	5	97	35	4	4	8	3	89			
5	1		5	11	4	7	12	5	3	4	20	5	1	3	60	21	4	3	7	2	a			
11		3	2	16	6	6	5	4	2	1	14	3		2	37	14		1	1	1	b			
<b>2.896</b>	<b>557</b>	<b>509</b>	<b>644</b>	<b>4.606</b>	<b>2.268</b>	<b>1.456</b>	<b>1.671</b>	<b>1.474</b>	<b>923</b>	<b>815</b>	<b>5.149</b>	<b>1.357</b>	<b>417</b>	<b>1.073</b>	<b>14.335</b>	<b>7.586</b>	<b>439</b>	<b>1.269</b>	<b>1.708</b>	<b>979</b>				
<b>2.476</b>	<b>457</b>	<b>449</b>	<b>538</b>	<b>3.930</b>	<b>1.984</b>	<b>1.186</b>	<b>1.366</b>	<b>1.216</b>	<b>726</b>	<b>589</b>	<b>4.342</b>	<b>1.064</b>	<b>373</b>	<b>898</b>	<b>11.760</b>	<b>6.324</b>	<b>358</b>	<b>1.059</b>	<b>1.417</b>	<b>832</b>	90 a 95			
1		2		3	1	4	3	1	1		5	1			15	4	1	2	3	1	90			
16	1	1	8	26	15	13	18	10	6	4	71	10	1	11	144	85	2	10	12	6	91			
322	102	99	132	655	339	349	396	303	156	154	750	296	60	237	2.701	1.546	57	246	303	180	92			
1.542	238	262	270	2.312	1.186	473	522	522	340	295	2.629	533	189	538	6.041	3.233	181	601	782	446	93			
16		1	2	19	7	6	5	5	1	4	68	7	2	4	102	48	2	4	6	2	a			
788	123	174	119	1.204	620	214	253	212	86	121	1.037	195	67	274	2.459	1.335	91	328	419	237	b			
738	115	87	149	1.089	559	253	264	305	253	170	1.624	331	120	260	3.480	1.850	88	269	357	207	c			
96	23	13	21	153	41	35	73	57	42	32	282	35	12	38	606	208	20	42	62	23	94			
499	103	72	107	781	402	312	354	323	181	104	605	189	111	74	2.253	1.248	97	158	255	176	95			
8	2		3	13	6	6	3	3	2	3	7	8	1	1	34	17	2	3	5	3	a			
491	101	72	104	768	396	306	351	320	179	101	598	181	110	73	2.219	1.231	95	155	250	173	b			
31	7	9	11	58	19	18	7	13	8	8	45	7		14	120	43	3	7	10	3	96			
295	60	35	78	468	195	176	215	175	150	178	594	213	28	122	1.851	927	56	164	220	111	97			
42	8	6	6	62	32	42	40	40	19	24	74	27	5	21	292	131	7	17	24	9	98			
3	1	2	1	7	4	3	4	7	3	10	21	1	1	5	55	31	1	5	6	1	a			
39	7	4	5	55	28	39	36	33	16	14	53	26	4	16	37	100	6	12	18	8	b			

Segue Tav. 82. — Morti p  
Segue An

NUMERI DELL'ELENCO NOSOLOGICO (Nom. dett.)	CAUSE DI MORTE (a) (Vecchia nomenclatura - Conf. Internaz. 1929)	ITALIA			PIEMONTE								TOTALE	
		M	F	TOTALE	Alessandria	Aosta	Asti	Cuneo	Novara	Torino	Vercelli	M	F	
												13	14	
1	2	3	4	5	6	7	8	9	10	11	12	13	14	
99	Altre malattie delle arterie . . . . .	583	445	1.028	19	4	6	19	11	39	14	112		
100	Malattie delle vene: varici, emorroidi, flebite, ecc. . . . .	192	229	421	2	2	2	5	7	11	4	33		
101	Malattie del sistema linfatico, linfangioite, ecc. . . . .	60	49	109	—	—	—	2	—	2	1	5		
102	Anomalie idiopatiche della pressione sanguigna . . . . .	228	239	467	10	—	9	8	10	39	6	82		
103	Altre malattie dell'apparato circolatorio . . . . .	51	45	96	2	—	—	2	1	2	1	8		
	<b>VIII. - Malattie dell'apparato respiratorio . . . . .</b>	<b>54.557</b>	<b>46.354</b>	<b>100.911</b>	<b>943</b>	<b>629</b>	<b>397</b>	<b>1.406</b>	<b>819</b>	<b>2.604</b>	<b>689</b>	<b>7.487</b>	<b>3.5</b>	
104	Malattie delle fosse nasali e annessi . . . . .	36	20	56	—	—	—	1	1	3	—	5		
105	Malattie della laringe . . . . .	207	172	379	2	3	—	6	—	4	1	16		
106	Bronchite . . . . .	7.973	8.241	16.214	189	133	81	204	172	385	111	1.275	6	
	a) acuta . . . . .	1.747	1.757	3.504	41	19	16	29	11	33	14	163		
	b) cronica . . . . .	3.004	2.960	5.964	96	58	40	93	70	155	30	542		
	c) non specificata . . . . .	3.222	3.524	6.746	52	56	25	82	91	197	67	570		
107 a 109	<b>Polmonite, tutte le forme . . . . .</b>	<b>39.753</b>	<b>34.169</b>	<b>73.922</b>	<b>615</b>	<b>417</b>	<b>264</b>	<b>1.060</b>	<b>551</b>	<b>1.898</b>	<b>480</b>	<b>5.285</b>	<b>2.5</b>	
107	Broncopolmonite, compresa la bronchite capillare . . . . .	30.623	27.333	57.956	467	305	171	775	416	1.414	349	3.897	1.5	
108	Polmonite lobare . . . . .	9.130	6.836	15.966	148	112	93	285	135	484	131	1.388	6	
110	Pleuriti . . . . .	2.090	1.189	3.279	41	21	15	47	27	112	27	290		
111	Congestione, edema, embolia, infarto emorragico e trombosi del polmone . . . . .	665	569	1.234	23	19	8	19	8	41	18	136		
112	Asma . . . . .	1.807	1.328	3.135	34	20	16	42	31	85	27	255		
113	Enfisema polmonare . . . . .	370	194	564	14	1	5	11	10	13	2	56		
114	Altre malattie dell'apparato respiratorio, eccett. la tbc. . . . .	1.656	472	2.128	25	15	8	16	19	63	23	169		
	a) polmonite interstiziale cronica, comprese le malattie professionali dell'apparato respiratorio . . . . .	105	36	141	3	6	—	4	6	9	—	28		
	b) altre, compresa la cangrena polmonare . . . . .	1.551	436	1.987	22	9	8	12	13	54	23	141		
	<b>IX. - Malattie dell'apparato digerente . . . . .</b>	<b>42.550</b>	<b>34.801</b>	<b>77.351</b>	<b>452</b>	<b>336</b>	<b>231</b>	<b>785</b>	<b>532</b>	<b>1.687</b>	<b>367</b>	<b>4.390</b>	<b>1.1</b>	
115	Malattie della cavità boccale, dei suoi annessi, della faringe, delle tonsille, comprese le vegetazioni adenoidi . . . . .	590	540	1.130	6	18	3	16	6	22	4	75		
116	Malattie dell'esofago . . . . .	30	22	52	2	—	—	—	1	—	1	4		
117	Ulcera dello stomaco e del duodeno . . . . .	3.393	870	4.263	44	21	18	45	56	134	48	366		
	a) stomaco . . . . .	2.203	655	2.858	30	16	12	37	44	93	37	269		
	b) duodeno . . . . .	1.190	235	1.425	14	5	6	8	12	41	11	97		
118	Altre malattie dello stomaco (cancro eccettuato) . . . . .	686	581	1.267	8	12	2	17	7	36	8	90		
119	Enteriti (al disotto di 2 anni) . . . . .	20.610	18.689	39.299	80	123	36	322	132	475	49	1.217		
120	Enteriti e ulcera intestinale (da due anni e oltre) . . . . .	5.461	4.686	10.147	49	32	23	93	71	235	31	534		
	a) enterite . . . . .	5.303	4.570	9.873	47	31	20	89	65	231	29	512		
	b) ulcera intestinale . . . . .	158	116	274	2	1	3	4	6	4	2	22		
121	Appendicite . . . . .	1.702	1.235	2.937	35	19	15	37	39	119	42	306		
122	Ernia, occlusione intestinale . . . . .	3.370	2.839	6.209	84	48	49	99	70	255	70	675		
	a) ernia . . . . .	1.492	1.222	2.714	41	21	23	51	31	113	33	313		
	b) occlusione intestinale . . . . .	1.878	1.617	3.495	43	27	26	48	39	142	37	362		
123	Altre malattie dell'intestino . . . . .	483	487	970	5	4	8	8	9	17	6	57		
124	Cirrosi del fegato . . . . .	3.224	1.461	4.685	73	30	44	77	71	203	57	555		
	a) alcoolica . . . . .	134	24	158	2	2	11	3	1	9	2	30		
	b) non indicata come alcoolica . . . . .	3.090	1.437	4.527	71	28	33	74	70	194	55	525		
125	Altre malattie del fegato (compresa l'atrofia gialla) . . . . .	1.000	776	1.776	15	9	10	24	17	55	16	146		
126	Calcolosi biliare . . . . .	167	610	777	11	7	9	9	16	34	9	95		
127	Altre malattie della vescichetta e delle vie biliari . . . . .	409	702	1.111	14	5	6	10	10	28	9	82		
128	Malattie del pancreas . . . . .	40	31	71	—	—	1	—	1	3	1	6		
129	Peritonite senza causa indicata . . . . .	1.385	1.272	2.657	26	8	7	28	26	71	16	182		
	<b>X. - Malattie dell'apparato urinario e dell'apparato genitale . . . . .</b>	<b>15.334</b>	<b>11.315</b>	<b>26.649</b>	<b>248</b>	<b>101</b>	<b>83</b>	<b>321</b>	<b>237</b>	<b>606</b>	<b>210</b>	<b>1.806</b>		
130 a 132	<b>Nefrite . . . . .</b>	<b>9.814</b>	<b>9.983</b>	<b>19.797</b>	<b>175</b>	<b>66</b>	<b>59</b>	<b>212</b>	<b>140</b>	<b>383</b>	<b>121</b>	<b>1.156</b>		
130	acuta . . . . .	2.545	2.602	5.147	15	11	9	31	9	24	17	116		
131	cronica . . . . .	4.301	4.475	8.776	110	30	32	96	88	255	70	681		
132	non specificata . . . . .	2.968	2.906	5.874	50	25	18	85	43	104	34	359		
133	Altre malattie dei reni, dei bacinetti e degli ureteri (non comprese le malattie dei reni, da gravidanza) . . . . .	793	572	1.365	12	6	3	18	14	43	14	100		
	a) pielite . . . . .	517	350	867	10	5	3	10	7	30	5	70		
	b) altre . . . . .	276	222	498	2	1	—	8	7	13	9	40		

(\*) Cfr. la corrispondente nota a pag. 258.

(a) Cfr. la nota (a) a pag. 258.

cause (\*). - Italia, Regioni e Provincie.  
1942

LIGURIA					LOMBARDIA														VENEZIA TRIDENTINA				NUMERI DELL'ELENCO NOSOLOGICO. (Nom. dett.)
Genova	Imperia	La Spezia	Savona	TOTALE		Bergamo	Brescia	Como	Cremona	Mantova	Milano	Pavia	Sondrio	Varese	TOTALE		Bolzano	Trento	TOTALE				
				MF	F										MF	F			MF	F			
15	16	17	18	19	20	21	22	23	24	25	26	27	28	29	30	31	32	33	34	35	36		
23	7	1	6	37	14	18	19	12	13	5	40	20	8	12	147	73	3	8	11	6	99		
7	2	3	1	13	8	7	5	9	1	7	14	9	1	3	56	29	10	9	19	14	100		
1	1	1	2	5	2	1	4	2	1	—	3	1	—	—	12	6	—	—	—	—	101		
15	4	1	2	22	10	8	11	4	5	4	31	15	2	2	82	48	2	5	7	4	102		
6	1	4	—	11	4	—	4	3	—	—	6	1	—	1	15	5	—	—	—	—	103		
<b>1.737</b>	<b>324</b>	<b>338</b>	<b>416</b>	<b>2.815</b>	<b>1.237</b>	<b>1.737</b>	<b>1.701</b>	<b>1.123</b>	<b>665</b>	<b>588</b>	<b>3.800</b>	<b>949</b>	<b>364</b>	<b>928</b>	<b>11.855</b>	<b>5.314</b>	<b>416</b>	<b>710</b>	<b>1.126</b>	<b>501</b>			
—	—	1	—	1	—	1	—	—	1	—	1	1	1	2	7	3	—	—	—	—	104		
4	1	3	—	8	3	9	3	1	1	4	15	1	2	6	42	21	3	—	3	—	105		
145	69	37	70	321	169	225	224	159	88	101	452	144	61	138	1.592	835	38	128	166	78	106		
35	9	10	13	67	37	54	45	19	16	28	91	23	6	24	306	147	9	33	42	22	a		
54	33	8	15	110	52	53	69	60	29	31	164	60	24	54	544	286	16	38	54	27	b		
56	27	19	42	144	80	118	110	80	43	42	197	61	31	60	742	402	13	57	70	29	c		
<b>1.352</b>	<b>203</b>	<b>261</b>	<b>289</b>	<b>2.105</b>	<b>948</b>	<b>1.293</b>	<b>1.306</b>	<b>806</b>	<b>505</b>	<b>377</b>	<b>2.788</b>	<b>677</b>	<b>269</b>	<b>639</b>	<b>8.660</b>	<b>3.912</b>	<b>315</b>	<b>469</b>	<b>784</b>	<b>355</b>	107 a 109		
1.056	171	191	207	1.625	773	1.021	1.064	624	413	309	2.160	558	190	496	6.835	3.137	153	343	496	224	107		
296	32	70	82	480	175	272	242	182	92	68	628	119	79	143	1.825	775	162	126	288	131	108		
82	25	21	20	148	51	68	67	58	18	27	197	40	10	43	528	193	17	39	56	20	110		
41	9	2	14	66	22	33	20	18	12	14	43	16	1	9	166	91	14	14	28	18	111		
56	13	2	13	84	25	48	37	36	14	27	92	39	8	36	337	143	19	20	39	17	112		
5	—	1	2	8	—	15	5	5	6	3	25	3	2	4	68	25	3	15	18	4	113		
52	4	10	8	74	19	45	39	40	20	35	187	28	10	51	455	91	7	25	32	9	114		
5	—	2	—	7	3	3	5	—	2	2	20	—	2	2	36	8	1	3	4	—	a		
47	4	8	8	67	16	42	34	40	18	33	167	28	8	49	419	83	6	22	28	9	b		
<b>989</b>	<b>244</b>	<b>280</b>	<b>273</b>	<b>1.786</b>	<b>790</b>	<b>2.048</b>	<b>1.501</b>	<b>783</b>	<b>510</b>	<b>363</b>	<b>2.901</b>	<b>591</b>	<b>274</b>	<b>550</b>	<b>9.521</b>	<b>4.146</b>	<b>321</b>	<b>556</b>	<b>877</b>	<b>383</b>			
9	8	7	8	32	15	20	15	17	4	3	31	9	6	11	116	59	9	14	23	13	115		
2	1	—	—	3	—	1	1	2	—	—	6	—	—	—	10	3	—	—	—	—	116		
116	18	24	26	184	43	54	49	54	20	28	226	40	8	43	522	103	31	30	61	16	117		
79	16	16	20	131	33	41	33	44	12	20	154	28	5	37	374	76	22	22	44	14	a		
37	2	8	6	53	10	13	16	10	8	8	72	12	3	6	148	27	9	8	17	2	b		
16	7	4	5	32	13	30	33	26	4	8	40	17	13	3	174	79	4	9	13	4	118		
178	50	106	69	403	178	1.440	939	338	273	126	1.184	179	140	181	4.800	2.207	144	271	415	170	119		
125	44	24	35	228	90	169	122	85	43	41	203	79	32	45	819	364	17	62	79	41	120		
116	43	22	34	215	85	165	120	79	41	39	194	73	32	44	787	351	15	60	75	39	a		
9	1	2	1	13	5	4	2	6	2	2	9	6	—	1	32	13	2	2	4	2	b		
78	7	12	22	119	55	50	50	52	25	19	215	42	14	69	536	231	28	33	61	25	121		
167	39	32	46	284	162	66	86	73	53	46	340	66	29	67	826	391	30	43	73	38	122		
79	21	13	25	138	85	19	31	27	19	12	113	36	12	25	294	148	13	12	25	11	a		
88	18	19	21	146	77	47	55	46	34	34	227	30	17	42	532	243	17	31	48	27	b		
15	7	4	14	40	23	16	11	11	5	3	32	13	4	3	98	47	5	6	11	5	123		
119	33	30	23	205	66	76	88	49	40	42	266	56	14	53	684	174	28	42	70	29	124		
2	1	—	2	5	—	5	6	—	—	—	10	5	—	2	28	4	—	5	5	1	a		
117	32	30	21	200	66	71	82	49	40	42	256	51	14	51	656	170	28	37	65	28	b		
39	7	8	6	60	30	34	33	23	13	10	84	29	6	21	253	104	7	15	22	8	125		
29	6	8	7	50	39	16	11	10	3	7	58	7	2	12	126	106	7	8	15	11	126		
25	5	2	6	38	26	8	10	9	6	6	44	17	1	6	107	78	9	15	24	16	127		
5	1	—	2	8	3	—	4	—	1	—	5	2	—	—	12	1	—	—	—	—	128		
66	11	19	4	100	47	68	49	34	20	24	167	35	5	36	438	199	2	8	10	7	129		
<b>513</b>	<b>98</b>	<b>87</b>	<b>116</b>	<b>814</b>	<b>297</b>	<b>319</b>	<b>325</b>	<b>247</b>	<b>189</b>	<b>145</b>	<b>995</b>	<b>266</b>	<b>49</b>	<b>171</b>	<b>2.706</b>	<b>1.081</b>	<b>125</b>	<b>179</b>	<b>304</b>	<b>120</b>			
<b>329</b>	<b>63</b>	<b>62</b>	<b>77</b>	<b>531</b>	<b>250</b>	<b>225</b>	<b>240</b>	<b>146</b>	<b>140</b>	<b>99</b>	<b>709</b>	<b>181</b>	<b>30</b>	<b>107</b>	<b>1.877</b>	<b>925</b>	<b>80</b>	<b>115</b>	<b>195</b>	<b>102</b>	130 a 132		
27	3	7	7	44	24	47	45	21	20	14	104	28	5	13	297	132	8	13	21	11	130		
234	38	38	49	359	164	104	121	85	78	50	443	82	10	65	1.038	530	45	71	116	65	131		
68	22	17	21	128	62	74	74	40	42	35	162	71	15	29	542	263	27	31	58	26	132		
35	9	4	4	52	27	19	19	21	7	4	54	16	1	12	153	65	12	6	18	7	133		
28	3	2	2	35	17	9	14	11	4	—	33	8	—	5	84	31	6	4	10	5	a		
7	6	2	2	17	10	10	5	10	3	4	21	8	1	7	69	34	6	2	8	2	b		

Segue Tav. 82. — Morti per  
Segue Anno

NUMERI DELL'ELENCO NOLOGICO (Nom. dett.)	CAUSE DI MORTE (a) (Vecchia nomenclatura - Conf. Internaz. 1929)	ITALIA			PIEMONTE								TOTALE	
		M	F	TOTALE	Alessandria	Aosta	Asti	Cuneo	Novara	Torino	Vercelli	MF	F	
		3	4	5	6	7	8	9	10	11	12	13	14	
134	Calcolosi delle vie urinarie . . . . .	347	146	493	2	—	4	6	11	15	1	39	14	
	a) calcolosi dei reni e delle vie urinarie superiori . . . . .	198	132	330	2	—	4	4	6	9	1	26	11	
	b) calcolosi della vescica . . . . .	146	13	159	—	—	—	2	5	6	—	13	3	
	c) calcolosi senza altre indicazioni . . . . .	3	1	4	—	—	—	—	—	—	—	—	—	
135	Malattie della vescica, esclusi i tumori . . . . .	955	240	1.195	13	7	4	18	11	19	10	82	15	
	a) cistite . . . . .	750	215	965	12	4	3	17	9	15	9	69	13	
	b) altre . . . . .	205	25	230	1	3	1	1	2	4	1	13	2	
136	Malattie dell'uretra, ascesso urinoso, ecc. . . . .	213	4	217	—	1	1	3	1	3	1	10	—	
	a) stenosi uretrale . . . . .	101	—	101	—	—	—	3	—	2	1	6	—	
	b) altre . . . . .	112	4	116	—	1	1	—	1	1	—	4	—	
137	Malattie della prostata . . . . .	3.170	—	3.170	44	18	11	61	54	130	63	381	—	
138	Malattie degli organi genitali dell'uomo, non indicate come veneree . . . . .	42	—	42	—	1	—	—	—	—	—	1	—	
139	Malattie degli organi genitali della donna, non designate come veneree . . . . .	—	370	370	2	2	1	3	6	13	—	27	27	
	a) ovaie, trombe e parametri . . . . .	—	180	180	1	—	1	2	4	8	—	16	16	
	b) utero . . . . .	—	144	144	1	2	—	1	2	5	—	11	11	
	c) mammelle . . . . .	—	23	23	—	—	—	—	—	—	—	—	—	
	d) altre . . . . .	—	23	23	—	—	—	—	—	—	—	—	—	
	<b>XI. - Malattie della gravidanza, parto e puerperio . . . . .</b>	—	<b>1.630</b>	<b>1.630</b>	<b>8</b>	<b>10</b>	<b>4</b>	<b>15</b>	<b>15</b>	<b>30</b>	<b>8</b>	<b>90</b>	<b>90</b>	
140	Aborto con condizioni settiche . . . . .	—	134	134	1	1	1	3	3	4	3	16	16	
141	Aborto, senza indicazione di condizioni settiche, ma comprese le emorragie . . . . .	—	40	40	—	—	—	—	—	—	—	—	—	
142	Gestazione ectopica . . . . .	—	108	108	1	1	—	1	—	2	—	5	5	
143	Altri accidenti della gravid. (non compr. le emorragie)	—	17	17	—	—	—	—	—	—	—	—	—	
144	Emorragia puerperale . . . . .	—	385	385	—	—	1	2	2	6	1	12	12	
	a) da placenta previa . . . . .	—	126	126	—	—	—	—	1	2	1	4	4	
	b) altre emorragie . . . . .	—	259	259	—	—	1	2	1	4	—	8	8	
145	Setticemia e infezioni puerperali (non specificate come conseguenza d'aborto) . . . . .	—	305	305	1	—	1	3	4	7	1	17	17	
	a) setticemia e piemia puerperali . . . . .	—	305	305	1	—	1	3	4	7	1	17	17	
	b) tetano puerperale . . . . .	—	—	—	—	—	—	—	—	—	—	—	—	
146	Albuminuria e eclampsia puerperale . . . . .	—	319	319	3	4	—	3	2	9	1	22	22	
147	Altre forme di tossiemia della gravidanza . . . . .	—	16	16	—	—	—	—	1	—	—	1	1	
148	Phlegmasia alba dolens, embolia o morte improvvisa puerperale (non specificata come settica) . . . . .	—	77	77	1	2	1	1	2	2	—	9	9	
	a) phlegmasia alba dolens e trombosi . . . . .	—	15	15	—	1	—	—	—	—	—	1	1	
	b) embolia o morte improvvisa . . . . .	—	62	62	1	1	1	1	2	2	—	8	8	
149	Altri accidenti del parto . . . . .	—	207	207	1	2	—	2	1	—	2	8	8	
150	Altre malattie non definite o condizioni non specificate del puerperio . . . . .	—	22	22	—	—	—	—	—	—	—	—	—	
	<b>XII. - Malattie della pelle e del tessuto cellulare . . . . .</b>	<b>1.631</b>	<b>1.119</b>	<b>2.750</b>	<b>11</b>	<b>12</b>	<b>6</b>	<b>24</b>	<b>15</b>	<b>28</b>	<b>16</b>	<b>112</b>	<b>49</b>	
151	Foruncoli . . . . .	271	152	423	—	—	1	3	1	5	—	10	2	
152	Flemmone, ascesso caldo . . . . .	1.096	722	1.818	7	10	3	11	9	16	13	69	32	
153	Altre malattie della pelle, dei suoi annessi e del tes- tuto cellulare . . . . .	264	245	509	4	2	2	10	5	7	3	33	15	
	<b>XIII. - Malattie delle ossa e degli organi della locomo- zione . . . . .</b>	<b>604</b>	<b>453</b>	<b>1.057</b>	<b>5</b>	<b>2</b>	<b>1</b>	<b>11</b>	<b>6</b>	<b>19</b>	<b>3</b>	<b>47</b>	<b>23</b>	
154	Osteomielite infettiva acuta . . . . .	382	264	646	2	—	1	5	2	9	2	21	10	
155	Altre malattie delle ossa eccettuata la tubercolosi . . . . .	77	73	150	1	2	—	—	2	2	—	7	4	
156	Malattie delle articol. e degli altri organi della locomoz. a) articolazioni, eccettuata la tubercolosi e il reumatismo . . . . .	145	116	261	2	—	—	6	2	8	1	19	9	
	b) altri organi della locomozione . . . . .	128	107	235	2	—	—	6	2	7	1	18	5	
		17	9	26	—	—	—	—	—	1	—	1	—	
	<b>XIV. - Vizi di conformazione congeniti . . . . .</b>	<b>1.859</b>	<b>1.555</b>	<b>3.414</b>	<b>21</b>	<b>10</b>	<b>4</b>	<b>38</b>	<b>14</b>	<b>60</b>	<b>23</b>	<b>170</b>	<b>67</b>	
157	Vizi di conformaz. congeniti (non compr. i nati-morti)	1.859	1.555	3.414	21	10	4	38	14	60	23	170	67	
	a) idrocefalia . . . . .	196	161	357	4	1	1	2	1	5	1	15	6	
	b) spina bifida e meningocele . . . . .	285	334	619	3	—	—	5	2	3	3	16	6	
	c) malformazioni congenite del cuore . . . . .	864	674	1.538	10	8	1	26	5	33	14	97	38	
	d) mostrosità . . . . .	72	81	153	—	1	—	—	3	—	—	6	2	
	e) altri . . . . .	442	305	747	4	—	2	5	3	18	4	36	14	
	<b>XV. - Malattie dell'infanzia . . . . .</b>	<b>15.846</b>	<b>12.859</b>	<b>28.705</b>	<b>123</b>	<b>123</b>	<b>58</b>	<b>317</b>	<b>157</b>	<b>473</b>	<b>106</b>	<b>1.357</b>	<b>612</b>	
158	Debolezza congenita . . . . .	6.317	5.516	11.833	20	38	17	118	26	85	14	318	151	
159	Nascita prematura (non compresi i nati-morti) . . . . .	6.600	5.338	11.938	85	62	29	135	97	324	81	813	366	
160	Conseguenze del parto (non compresi i nati-morti).	696	436	1.132	6	4	4	23	11	21	1	70	28	
	a) con indicazione di operazione cesarea . . . . .	11	3	14	—	—	—	—	—	—	—	—	—	
	b) senza indicazione di operazione cesarea . . . . .	685	433	1.118	6	4	4	23	11	21	1	70	28	

(\*) Cfr. la corrispondente nota a pag. 258.

(a) Cfr. la nota (a) a pag. 258.

cause (\*). - Italia, Regioni e Provincie.  
1942

LIGURIA					LOMBARDIA										VENEZIA TRIDENTINA					NUMERI DELL'ELENCO NOSOLOGICO (Nom. dett.)	
Genova	Imperia	La Spezia	Savona	TOTALE		Bergamo	Brescia	Como	Cremona	Mantova	Milano	Pavia	Sondrio	Varese	TOTALE		Bolzano	Trento	TOTALE		
				MF	F										MF	F			MF		F
15	16	17	18	19	20	21	22	23	24	25	26	27	28	29	30	31	32	33	34	35	36
10	—	1	—	11	1	6	5	3	2	1	17	5	—	2	41	19	2	2	4	1	134
6	—	—	—	6	—	4	4	2	2	1	14	4	—	1	32	17	1	2	3	1	a
4	—	—	—	4	—	2	1	1	—	—	3	1	—	1	9	2	1	—	1	—	b
—	—	1	—	1	1	—	—	—	—	—	—	—	—	—	—	—	—	—	—	—	c
36	5	3	5	49	4	15	20	14	13	8	38	17	5	11	141	26	1	8	9	3	135
26	3	3	5	37	4	15	16	14	12	6	26	16	5	9	119	23	1	8	9	3	a
10	2	—	—	12	—	4	4	3	1	2	12	1	—	2	22	3	—	—	—	—	b
6	1	—	4	11	—	4	5	3	—	—	16	—	—	2	31	—	1	—	1	—	136
4	—	—	3	7	—	2	1	1	—	—	6	1	—	1	12	—	—	—	—	—	a
2	1	—	1	4	—	2	4	2	—	—	10	—	—	1	19	—	1	—	1	—	b
90	14	16	23	143	—	46	31	56	22	32	142	39	12	32	412	—	25	44	69	—	137
—	1	—	1	2	—	2	—	—	—	—	2	1	—	—	5	—	—	1	1	—	138
7	5	1	2	15	15	2	5	4	5	1	17	6	1	5	46	46	4	3	7	7	139
4	1	1	1	4	4	1	3	2	2	1	12	3	—	3	27	27	1	1	2	2	a
1	4	—	1	9	9	1	2	2	3	—	4	3	—	2	18	18	3	2	5	5	b
1	—	—	—	1	1	—	—	—	—	—	—	—	—	—	—	—	—	—	—	—	c
1	—	—	—	1	1	—	—	—	—	—	1	—	—	—	1	1	—	—	—	—	d
<b>27</b>	<b>7</b>	<b>2</b>	<b>5</b>	<b>41</b>	<b>41</b>	<b>28</b>	<b>33</b>	<b>21</b>	<b>10</b>	<b>8</b>	<b>64</b>	<b>10</b>	<b>3</b>	<b>10</b>	<b>187</b>	<b>187</b>	<b>8</b>	<b>12</b>	<b>20</b>	<b>20</b>	
6	2	1	2	11	11	1	5	—	2	1	12	3	—	—	24	24	—	—	—	—	140
1	—	—	—	1	1	2	2	1	—	—	—	—	—	1	7	7	—	—	—	—	141
2	1	—	1	4	4	2	1	3	—	—	10	—	—	1	17	17	2	—	2	2	142
3	1	—	1	5	5	9	8	4	2	3	10	2	1	—	39	39	3	4	7	7	144
1	—	—	—	1	1	4	4	1	2	—	2	1	—	1	15	15	1	—	1	1	a
2	1	—	1	4	4	5	4	3	—	3	8	1	—	—	24	24	2	4	6	6	b
4	—	—	—	4	4	6	5	6	3	1	8	2	1	3	35	35	1	—	1	1	145
4	—	—	—	4	4	6	5	6	3	1	8	2	1	3	35	35	1	—	1	1	a
7	2	1	—	10	10	4	6	4	—	1	9	—	—	1	25	25	—	5	5	5	b
—	—	—	—	—	—	—	—	—	—	—	3	—	—	—	4	4	—	—	—	—	146
1	—	—	—	1	1	1	3	1	—	1	1	1	—	—	8	8	—	1	1	1	147
1	—	—	—	1	1	1	3	1	—	—	1	1	—	—	8	8	—	1	1	1	148
2	1	—	1	4	4	3	2	1	3	1	10	1	—	3	24	24	2	2	4	4	a
1	—	—	—	1	1	—	1	1	—	—	1	1	—	—	4	4	—	—	—	—	b
<b>52</b>	<b>10</b>	<b>23</b>	<b>14</b>	<b>99</b>	<b>37</b>	<b>43</b>	<b>40</b>	<b>31</b>	<b>15</b>	<b>12</b>	<b>74</b>	<b>18</b>	<b>8</b>	<b>19</b>	<b>260</b>	<b>89</b>	<b>6</b>	<b>16</b>	<b>22</b>	<b>9</b>	
8	1	7	—	16	5	10	3	4	2	1	20	3	1	5	49	21	—	1	1	1	151
39	6	15	11	71	26	25	27	23	12	5	49	14	7	12	174	58	2	15	17	7	152
5	3	1	3	12	6	8	10	4	1	6	5	1	—	2	37	10	4	—	4	1	153
<b>19</b>	<b>2</b>	<b>4</b>	<b>9</b>	<b>34</b>	<b>18</b>	<b>33</b>	<b>27</b>	<b>21</b>	<b>5</b>	<b>8</b>	<b>55</b>	<b>13</b>	<b>6</b>	<b>8</b>	<b>176</b>	<b>83</b>	<b>10</b>	<b>8</b>	<b>18</b>	<b>4</b>	
11	1	—	4	16	10	18	18	10	2	5	27	5	5	3	93	44	9	3	12	2	154
3	—	—	1	4	2	8	4	7	2	2	16	2	1	3	45	22	—	1	1	1	155
5	1	4	4	14	6	7	5	4	1	1	12	6	—	2	38	17	1	4	5	1	156
5	1	4	4	14	6	7	5	4	1	1	12	6	—	2	38	17	1	4	5	1	a
<b>49</b>	<b>6</b>	<b>15</b>	<b>7</b>	<b>77</b>	<b>30</b>	<b>59</b>	<b>83</b>	<b>38</b>	<b>24</b>	<b>29</b>	<b>130</b>	<b>20</b>	<b>12</b>	<b>30</b>	<b>425</b>	<b>205</b>	<b>26</b>	<b>35</b>	<b>61</b>	<b>30</b>	b
49	6	15	7	77	30	59	83	38	24	29	130	20	12	30	425	205	26	35	61	30	157
4	—	2	—	6	2	6	5	2	1	4	5	1	2	1	27	16	2	6	8	4	a
6	—	4	1	11	8	3	13	5	2	1	12	1	1	3	41	28	4	3	7	3	b
28	1	6	5	40	12	32	44	25	10	20	71	12	6	18	238	106	10	17	27	13	c
11	5	3	1	20	8	14	17	4	8	3	36	5	3	7	97	46	9	4	13	7	d
<b>228</b>	<b>42</b>	<b>109</b>	<b>55</b>	<b>434</b>	<b>186</b>	<b>561</b>	<b>536</b>	<b>284</b>	<b>239</b>	<b>221</b>	<b>1.082</b>	<b>160</b>	<b>102</b>	<b>170</b>	<b>3.355</b>	<b>1.415</b>	<b>237</b>	<b>233</b>	<b>470</b>	<b>207</b>	e
24	16	43	6	89	44	170	116	71	77	71	213	30	14	36	798	341	49	61	110	51	158
149	23	54	36	262	105	265	304	163	112	104	620	107	61	99	1.835	794	113	112	225	112	159
17	1	3	6	27	11	35	25	12	14	10	73	6	8	11	194	73	26	16	42	11	160
17	1	3	6	27	11	34	25	12	14	6	73	6	8	11	189	73	26	16	42	11	a

Segue Tav. 82. — Morti pe  
Segue Ann

NUMERI DELL'ELENCO NOSOLOGICO (Num. dett.)	CAUSE DI MORTE (a) (Vecchia nomenclatura - Conf. Internaz. 1929)	ITALIA			PIEMONTE							TOTALE	
		M	F	TOTALE	Alessandria	Aosta	Asti	Cuneo	Novara	Torino	Vercelli	MF	F
		3	4	5	6	7	8	9	10	11	12	13	14
161	Altre malattie speciali dell'infanzia . . . . .	2.233	1.569	3.802	12	19	8	41	23	43	10	156	71
	a) atelectasia . . . . .	116	81	197	—	1	1	3	—	2	1	8	—
	b) ittero dei neonati . . . . .	425	256	681	3	4	1	3	3	10	—	24	—
	c) sclerema e altre . . . . .	1.692	1.232	2.924	9	14	6	35	20	31	9	124	6
	<b>XVI. - Senilità . . . . .</b>	<b>23.071</b>	<b>27.819</b>	<b>50.890</b>	<b>725</b>	<b>380</b>	<b>298</b>	<b>421</b>	<b>451</b>	<b>966</b>	<b>432</b>	<b>3.673</b>	<b>1.96</b>
162	Senilità . . . . .	23.071	27.819	50.890	725	380	298	421	451	966	432	3.673	1.19
	a) con demenza senile . . . . .	609	551	1.160	31	—	4	7	18	90	6	156	7
	b) senza demenza senile . . . . .	22.462	27.268	49.730	694	380	294	414	433	876	426	3.517	1.89
	<b>XVII. - Morti violente e accidentali . . . . .</b>	<b>15.919</b>	<b>5.325</b>	<b>21.244</b>	<b>212</b>	<b>183</b>	<b>111</b>	<b>303</b>	<b>240</b>	<b>1.194</b>	<b>176</b>	<b>2.419</b>	<b>64</b>
163 a 171	<b>Suicidi :</b>	<b>1.719</b>	<b>637</b>	<b>2.356</b>	<b>39</b>	<b>29</b>	<b>26</b>	<b>43</b>	<b>33</b>	<b>124</b>	<b>28</b>	<b>322</b>	<b>7</b>
163	per ingestione di veleni solidi o liquidi o per as- sorbimento di sostanze corrosive . . . . .	69	122	191	2	2	3	—	3	11	—	21	—
164	da gas tossici . . . . .	38	32	70	2	—	—	—	—	15	1	18	—
165	per impiccamento o strangolamento . . . . .	564	135	699	11	19	5	27	9	25	10	106	2
166	per annegamento . . . . .	223	159	382	5	3	7	6	8	13	5	47	1
167	con arma da fuoco . . . . .	456	28	484	10	3	6	6	7	33	2	67	—
168	con arma da punta e da taglio . . . . .	63	12	75	4	1	—	—	1	7	—	13	—
169	per precipitazione da un luogo elevato . . . . .	175	104	279	3	—	1	3	5	14	6	32	1
170	per schiacciamento . . . . .	73	29	102	1	1	3	—	—	4	4	13	—
171	con altri mezzi . . . . .	58	16	74	1	—	1	1	—	2	—	5	—
172 a 175	<b>Omicidi (1) :</b>	<b>450</b>	<b>157</b>	<b>607</b>	<b>2</b>	<b>3</b>	<b>—</b>	<b>5</b>	<b>3</b>	<b>18</b>	<b>3</b>	<b>34</b>	<b>1</b>
172	Infanticidio (fanciulli al disotto d'un anno) . . . . .	19	9	28	—	—	—	3	1	2	—	6	—
	a) subito dopo la nascita . . . . .	15	8	23	—	—	—	3	1	2	—	6	—
	b) altri, prima d'un anno . . . . .	4	1	5	—	—	—	—	—	—	—	—	—
173	Omicidi con arma da fuoco (persona di un anno e più)	236	65	301	—	1	—	1	2	8	3	15	—
174	Omicidi con arma da taglio e da punta (persone di un anno e più) . . . . .	88	44	132	1	—	—	1	—	2	—	4	—
175	Omicidi con altri mezzi su persone di un anno e più	107	39	146	1	2	—	—	—	6	—	9	—
176 a 194	<b>Morti accidentali :</b>	<b>10.810</b>	<b>3.339</b>	<b>14.149</b>	<b>156</b>	<b>139</b>	<b>77</b>	<b>236</b>	<b>184</b>	<b>529</b>	<b>130</b>	<b>1.451</b>	<b>32</b>
176	Morsi o punture d'animali velenosi . . . . .	10	3	13	—	—	—	—	—	—	—	—	—
177	Avvelenamenti da alimenti guasti . . . . .	53	34	87	—	—	—	—	—	6	—	6	—
178	Assorbimento di gas tossici . . . . .	223	141	364	1	1	1	3	2	53	1	62	2
179	Altri avvelenamenti accidentali acuti, eccettuati quelli da gas . . . . .	110	78	188	3	1	5	4	3	5	2	23	—
180	Per incendio . . . . .	45	27	72	—	—	—	1	—	2	—	3	—
181	Per ustioni accidentali (diverse da quelle per incendio)	884	827	1.711	8	9	1	22	9	21	17	87	4
182	Per soffocazione meccanica accidentale . . . . .	69	44	113	1	1	—	4	1	2	1	10	—
183	Per annegamento accidentale . . . . .	1.294	336	1.630	26	19	11	42	24	33	14	169	4
184	Per trauma accidentale da arma da fuoco (escluse le ferite di guerra) . . . . .	248	38	286	1	3	—	2	1	8	—	15	—
185	Per trauma accidentale da arma da punta o da taglio (escluse le ferite di guerra) . . . . .	13	5	18	1	—	—	—	1	1	1	4	—
186	Per lesioni accidentali da caduta, schiacciamento, frana	5.559	1.402	6.961	86	64	47	111	112	311	73	804	15
187	Per cataclisma (tutte le morti attribuite ad un catacli- sma, qualunque sia la sua natura) . . . . .	7	3	10	—	7	—	—	—	—	—	7	—
188	Per violenze di animali . . . . .	147	26	173	1	1	1	4	2	4	2	15	—
189	Per fame o sete . . . . .	1	—	1	—	—	—	—	—	—	—	—	—
190	Per freddo eccessivo . . . . .	366	41	407	2	4	1	7	6	13	9	42	—
191	Per caldo eccessivo . . . . .	62	20	82	2	—	1	2	1	3	—	9	—
192	Per fulmine . . . . .	142	45	187	4	3	—	1	3	2	—	13	—
193	Per accidenti dovuti a corrente elettrica . . . . .	202	15	217	—	6	2	3	3	15	—	29	—
194	Per altri accidenti . . . . .	1.375	254	1.629	20	20	7	30	16	50	10	153	1
	a) corpi estranei . . . . .	6	8	14	—	—	—	—	—	1	—	1	—
	b) altri . . . . .	1.369	246	1.615	20	20	7	30	16	49	10	152	1
195	Morte violenta, di cui la natura (accidente, omicidio, suicidio) è sconosciuta . . . . .	1.160	363	1.523	12	11	8	18	20	28	14	111	2
196	Per ferite di guerra . . . . .	1.749	829	2.578	3	1	—	1	—	495	1	501	21
198	Per esecuzione giudiziaria . . . . .	31	—	31	—	—	—	—	—	—	—	—	—
	<b>XVIII. - Cause di morte non determinate . . . . .</b>	<b>7.395</b>	<b>5.371</b>	<b>12.766</b>	<b>103</b>	<b>110</b>	<b>75</b>	<b>173</b>	<b>93</b>	<b>474</b>	<b>120</b>	<b>1.148</b>	<b>42</b>
199	Morte improvvisa . . . . .	2.669	1.622	4.291	56	64	28	71	42	317	74	652	21
200	Cause non specificate o mal definite . . . . .	4.726	3.749	8.475	47	46	47	102	51	157	46	496	20
	<b>COMPLESSO . . . . .</b>	<b>338.651</b>	<b>304.956</b>	<b>643.607</b>	<b>7.011</b>	<b>3.800</b>	<b>3.140</b>	<b>8.534</b>	<b>5.909</b>	<b>19.109</b>	<b>5.337</b>	<b>52.840</b>	<b>25.21</b>

(\*) Cfr. la corrispondente nota a pag. 258.

(a) Cfr. la nota (a) a pag. 258.

(1) Cfr. la nota (1) a pag. 190.

cause (\*). - Italia, Regioni e Provincie.

1942

LIGURIA						LOMBARDIA											VENEZIA TRIDENTINA				NUMERI DELL'ELENCO NOSOLOGICO (Nom. dett.)	
Genova	Imperia	La Spezia	Savona	TOTALE		Bergamo	Brescia	Como	Cremona	Mantova	Milano	Pavia	Sondrio	Varese	TOTALE		Bolzano	Trento	TOTALE			36
				MF	F										MF	F			MF	F		
15	16	17	18	19	20	21	22	23	24	25	26	27	28	29	30	31	32	33	34	35		
38	2	9	7	56	26	91	91	38	36	36	176	17	19	24	528	207	49	44	93	33	161	
2	—	—	2	5	2	4	3	5	—	2	17	1	—	3	35	16	7	2	9	2	a	
7	—	3	3	15	7	13	15	8	1	3	33	2	5	6	86	33	5	5	10	3	b	
29	2	5	2	38	17	74	73	25	35	31	126	14	14	15	407	158	37	37	74	28	c	
<b>464</b>	<b>143</b>	<b>206</b>	<b>126</b>	<b>939</b>	<b>480</b>	<b>278</b>	<b>391</b>	<b>301</b>	<b>380</b>	<b>230</b>	<b>964</b>	<b>311</b>	<b>132</b>	<b>271</b>	<b>3.258</b>	<b>1.805</b>	<b>135</b>	<b>351</b>	<b>486</b>	<b>265</b>		
464	143	206	126	939	480	278	391	301	380	230	964	311	132	271	3.258	1.805	135	351	486	265	162	
76	1	3	4	84	46	9	25	11	8	5	82	5	4	12	161	68	2	9	11	6	a	
388	142	203	122	855	434	269	366	290	372	225	882	306	128	259	3.097	1.737	133	342	475	259	b	
<b>1.011</b>	<b>108</b>	<b>102</b>	<b>180</b>	<b>1.401</b>	<b>518</b>	<b>292</b>	<b>287</b>	<b>209</b>	<b>152</b>	<b>145</b>	<b>1.189</b>	<b>161</b>	<b>101</b>	<b>184</b>	<b>2.720</b>	<b>651</b>	<b>172</b>	<b>186</b>	<b>358</b>	<b>70</b>		
48	16	12	23	99	32	5	19	26	19	27	126	26	5	22	275	71	17	12	29	7	163 a 171	
2	2	2	1	7	5	—	—	1	—	—	24	1	1	1	28	17	2	1	3	2	163	
2	—	—	3	5	2	—	—	2	—	—	14	—	—	—	16	8	1	—	1	—	164	
12	4	—	5	21	5	1	5	8	6	11	27	6	1	6	71	8	2	5	7	—	165	
3	2	2	2	9	3	2	5	9	4	10	10	10	—	4	54	19	3	1	4	2	166	
10	3	2	6	21	2	1	4	2	1	3	21	3	1	3	39	1	3	1	4	1	167	
2	2	2	—	4	2	—	—	1	2	—	1	1	—	2	7	1	3	—	3	—	168	
10	3	2	1	16	7	1	4	2	2	2	21	1	1	3	37	13	3	3	6	2	169	
5	2	—	3	10	3	—	—	—	4	—	4	4	—	3	15	3	—	1	1	—	170	
2	—	2	2	6	3	—	1	1	—	1	4	—	1	—	8	1	—	—	—	—	171	
4	2	4	2	12	5	4	8	8	—	—	20	3	1	1	45	12	5	1	6	—	172 a 175	
—	—	—	—	—	—	—	—	—	—	—	9	1	—	—	10	5	—	—	—	—	172	
—	—	—	—	—	—	—	—	—	—	—	8	—	—	—	8	4	—	—	—	—	a	
—	—	—	—	—	—	—	—	—	—	—	1	1	—	—	2	1	—	—	—	—	b	
2	—	2	1	5	2	1	2	3	—	—	5	—	—	—	11	2	3	1	4	—	173	
—	1	1	1	3	—	1	5	2	—	—	3	—	1	—	12	2	—	—	—	—	174	
2	1	1	—	4	3	2	1	3	—	—	3	2	—	1	12	3	2	—	2	—	175	
<b>269</b>	<b>81</b>	<b>84</b>	<b>89</b>	<b>523</b>	<b>109</b>	<b>237</b>	<b>233</b>	<b>162</b>	<b>122</b>	<b>107</b>	<b>828</b>	<b>122</b>	<b>90</b>	<b>135</b>	<b>2.036</b>	<b>473</b>	<b>131</b>	<b>163</b>	<b>294</b>	<b>56</b>	176 a 194	
7	1	1	—	9	5	3	1	—	—	—	3	1	—	—	8	3	2	—	2	—	176	
5	5	2	1	13	5	2	3	6	1	1	93	3	5	—	114	56	4	1	5	2	177	
3	2	2	—	7	3	3	2	4	1	1	8	—	1	1	21	10	—	—	—	—	178	
2	—	—	—	2	2	3	1	—	—	1	2	1	2	1	11	3	—	—	—	—	179	
14	4	8	4	30	14	39	40	11	13	11	77	8	11	17	227	98	11	14	25	11	180	
2	—	—	1	3	2	2	4	—	5	1	5	—	—	3	20	14	—	1	1	—	181	
18	4	11	6	39	6	36	26	18	30	28	91	31	11	11	282	63	19	24	43	11	182	
6	1	—	1	8	—	5	9	2	2	1	6	2	1	1	29	3	3	6	9	—	183	
—	—	—	—	—	—	—	—	1	—	—	2	—	—	—	3	—	—	—	—	—	184	
150	51	46	59	306	60	109	106	91	51	42	432	54	41	69	995	187	70	93	163	25	185	
—	—	—	—	—	—	—	—	—	—	—	—	—	—	—	—	—	—	—	—	—	186	
—	—	—	2	2	1	—	3	1	3	1	3	3	—	—	14	—	—	2	2	1	187	
—	—	—	—	—	—	—	—	—	—	—	—	—	—	—	—	—	—	—	—	—	188	
10	2	6	3	21	2	6	4	3	3	3	19	1	1	7	47	3	5	—	5	—	189	
—	1	1	2	4	—	2	1	2	1	1	3	1	—	1	9	—	1	1	1	—	190	
5	—	—	1	6	—	5	5	1	1	1	17	—	4	1	35	2	3	4	7	—	191	
47	10	7	9	73	11	22	28	22	10	12	67	15	12	23	211	28	12	15	27	6	192	
1	—	—	—	1	—	—	1	—	—	—	1	—	—	—	2	2	—	—	—	—	193	
46	10	7	9	72	11	22	27	22	10	12	66	15	12	23	209	26	12	15	27	6	194	
—	—	—	—	—	—	—	—	—	—	—	—	—	—	—	—	—	—	—	—	—	a	
56	9	2	10	77	17	36	27	11	9	11	43	9	5	15	166	40	19	10	29	7	b	
634	—	—	56	690	355	10	—	2	2	—	172	1	—	11	198	55	—	—	—	—	195	
—	—	—	—	—	—	—	—	—	—	—	—	—	—	—	—	—	—	—	—	—	196	
—	—	—	—	—	—	—	—	—	—	—	—	—	—	—	—	—	—	—	—	—	198	
<b>759</b>	<b>41</b>	<b>61</b>	<b>51</b>	<b>912</b>	<b>385</b>	<b>149</b>	<b>218</b>	<b>156</b>	<b>89</b>	<b>57</b>	<b>440</b>	<b>136</b>	<b>20</b>	<b>102</b>	<b>1.367</b>	<b>534</b>	<b>76</b>	<b>67</b>	<b>143</b>	<b>58</b>		
92	23	22	21	158	66	65	91	78	45	25	144	51	8	49	556	230	25	25	50	16	199	
667	18	39	30	754	319	84	127	78	44	32	296	85	12	53	811	304	51	42	93	42	200	
<b>13.638</b>	<b>2.427</b>	<b>2.751</b>	<b>2.863</b>	<b>21.679</b>	<b>9.869</b>	<b>10.740</b>	<b>11.070</b>	<b>7.370</b>	<b>5.308</b>	<b>4.607</b>	<b>28.122</b>	<b>6.591</b>	<b>2.204</b>	<b>5.635</b>	<b>81.647</b>	<b>38.067</b>	<b>3.047</b>	<b>5.869</b>	<b>8.916</b>	<b>4.305</b>		

Segue Tav. 82. — Morti p  
Segue An

NUMERI DELL'ELENCO NOSOLOGICO (Nom. dett.)	CAUSE DI MORTE (a) (Vecchia nomenclatura - Conf. Internaz. 1929)	VENETO									TOTALE		Carnaro (Fiume)	Gorizia
		Belluno	Padova	Rovigo	Treviso	Udine	Venezia	Verona	Vicenza	MF	F			
		3	4	5	6	7	8	9	10	11	12	13		
	<b>I. - Malattie infettive e parassitarie</b>	<b>382</b>	<b>1.299</b>	<b>608</b>	<b>972</b>	<b>1.184</b>	<b>1.257</b>	<b>1.074</b>	<b>950</b>	<b>7.726</b>	<b>3.579</b>	<b>294</b>	<b>41</b>	
1 a 2	<i>Febbre tifoidea e paratifi</i>	7	57	42	88	72	143	148	58	615	380	6		
1	Febbre tifoidea (tifo addominale)	7	48	41	86	70	142	141	50	585	364	6		
2	Paratifo	—	9	1	2	2	1	7	8	30	16	—	—	
3	Tifo petecchiale	—	—	—	—	—	—	—	—	—	—	—	—	
4	Febbre ricorrente	—	—	—	—	—	—	—	—	—	—	—	—	
5	Febbre ondulante	2	1	—	—	3	2	—	2	10	3	—	—	
7	Morbillo	1	27	—	12	26	16	5	11	98	47	2	—	
8	Scarlattina	1	7	1	3	2	4	1	1	20	13	—	—	
9	Tosse convulsa	10	64	24	24	16	41	31	33	243	144	2	2	
10	Difterite	12	46	36	84	47	54	45	42	366	166	13	—	
11	Influenza	6	55	18	33	62	48	83	39	344	189	4	—	
	a) con complicazioni respiratorie indicate	3	35	13	22	38	37	58	30	236	133	2	—	
	b) senza complicazioni respiratorie indicate	3	20	5	11	24	11	25	9	108	56	2	—	
13	Dissenteria	2	2	3	7	9	—	1	2	26	8	—	1	
	a) amebica	—	—	1	2	1	—	—	—	4	—	—	—	
	b) bacillare	—	2	1	4	6	—	—	1	14	4	—	—	
	c) non specificata o dovuta ad altre cause	2	—	1	1	2	—	1	1	8	4	—	—	
15	Risipola	1	16	3	11	7	8	8	7	61	29	—	—	
16	Poliomielite anteriore acuta e polioencefalite acuta	1	6	2	2	3	5	1	4	24	12	—	—	
17	Encefalite letargica o epidemica	2	10	5	5	15	8	6	7	58	31	—	—	
18	Meningite cerebro-spinale epidemica	1	4	5	4	15	17	10	25	81	38	2	—	
20	Pustola maligna o carbonchio (bacillus anthracis)	1	1	1	—	—	—	—	2	5	2	—	—	
21	Rabbia	—	—	—	—	—	—	—	—	—	—	—	—	
22	Tetano	3	17	2	20	32	10	18	18	120	45	3	—	
23 a 32	<b>Tubercolosi</b>	<b>309</b>	<b>894</b>	<b>428</b>	<b>615</b>	<b>782</b>	<b>783</b>	<b>636</b>	<b>615</b>	<b>5.062</b>	<b>2.193</b>	<b>239</b>	<b>35</b>	
23	dell'apparato respiratorio (compresi i gangli tra- cheo-bronchiali)	227	645	290	456	567	499	493	463	3.640	1.515	194	26	
24	delle meningi e del sistema nervoso-centrale	32	116	64	77	93	111	59	61	613	301	22	3	
25	degli intestini e del peritoneo (compresi i gangli mesenterici e retroperitoneali)	12	33	22	24	28	43	32	18	212	117	4	—	
26	della colonna vertebrale	11	5	4	7	8	38	10	10	93	43	—	—	
27	delle ossa e delle articolazioni (colonna vertebrale eccettuata)	11	17	13	10	34	29	11	13	138	62	3	—	
28	della pelle e del tessuto cellulare sottocutaneo, del sistema linfatico (eccettuati i gangli bronchiali mesenterici e retroperitoneali)	1	2	—	1	—	1	1	1	7	6	—	—	
29	dell'apparato genito-urinario	—	2	2	2	1	5	2	1	15	10	—	—	
30	Altre localizzazioni della tubercolosi	4	16	4	10	10	8	8	15	75	30	5	—	
31	Tubercolosi disseminata	—	1	—	—	1	—	—	1	3	2	—	—	
32	a) acuta	11	57	29	28	40	49	20	32	266	107	11	1	
	b) cronica	6	29	18	13	15	29	7	11	128	58	10	—	
	c) non specificata	—	1	1	—	—	19	2	3	26	7	1	—	
33	Lebbra	5	27	10	15	25	1	11	18	112	42	—	1	
34	Sifilide	6	27	4	5	14	31	12	11	110	39	12	—	
	a) congenita	1	8	1	—	4	11	2	2	29	12	4	—	
	b) acquisita	—	1	—	—	—	—	—	—	2	1	—	—	
	c) non specificata	5	18	3	5	10	20	9	9	79	26	8	—	
35	Infezione gonococcica e altre malattie veneree	—	—	—	—	1	—	—	—	1	1	—	—	
36	Infezione purulenta e setticemia, non puerperali	10	52	22	46	58	75	54	59	376	183	6	—	
	a) setticemia	9	48	20	39	52	71	49	56	344	174	6	—	
	b) piemia	1	3	1	7	4	3	3	3	25	7	—	—	
	c) cangrena gassosa	—	1	1	—	2	1	2	—	7	2	—	—	
38	Malaria	2	3	2	2	2	3	3	1	18	2	—	—	
	a) febbre malarica	—	—	—	—	—	—	—	—	—	—	—	—	
	b) cachessia palustre	2	3	2	2	2	3	3	1	18	2	—	—	
39	Altre malattie dovute a protozoi parassiti	—	—	1	—	—	—	—	—	3	—	—	—	
40	Anchilostomiasi	—	—	—	—	3	—	1	1	6	4	—	—	
41	Cisti idatica	—	—	—	—	—	—	—	—	—	—	—	—	
	a) del fegato	—	—	—	—	—	—	—	—	—	—	—	—	
	b) altre localizzazioni	—	—	—	—	—	—	—	—	—	—	—	—	

(\*) Cfr. la corrispondente nota a pag. 258.

(a) Cfr. la nota (a) a pag. 258. — (b) Cfr. la nota (3) a pag. 26.

cause (\*). - Italia, Regioni e Provincie.  
1942

VENEZIA GIULIA E ZARA					EMILIA										TOSCANA						NUMERI DELL'ELENCO NOSOLOGICO (Nom. dett.)
Istria (Pola)	Trieste	Zara	TOTALE		Bologna	Ferrara	Forlì	Modena	Parma	Piacenza	Ravenna	Reggio nell'Emilia	TOTALE		Apuania (B)	Arezzo	Firenze	Grosseto	Livorno	Lucca	
			MF	F									MF	F							
15	16	17	18	19	20	21	22	23	24	25	26	27	28	29	30	31	32	33	34	35	36
496	1.003	107	2.336	974	1.512	658	870	606	556	380	371	616	5.569	2.540	338	508	1.636	278	598	590	1 a 2
21	56	6	97	51	60	87	44	56	22	24	24	29	346	225	13	44	44	20	32	41	1
20	54	6	94	50	58	85	42	54	19	23	24	28	333	216	11	41	38	20	32	37	2
1	2	—	3	1	2	2	2	2	3	1	—	1	13	9	2	3	6	—	—	4	3
—	—	—	—	—	—	1	—	—	—	—	—	—	—	—	—	—	—	—	—	—	4
—	—	—	—	—	1	5	1	—	1	1	2	1	12	6	—	1	6	1	4	8	5
8	3	—	15	6	5	1	5	6	3	2	1	1	24	12	1	2	1	2	6	4	7
—	1	1	2	1	6	—	—	—	3	—	1	1	12	8	—	—	—	—	—	—	8
11	15	—	48	34	45	25	22	9	16	9	7	27	160	98	2	7	14	5	4	2	9
32	34	1	86	42	18	16	34	22	33	7	9	17	156	77	5	10	31	7	4	21	10
10	18	2	34	16	55	37	50	19	12	16	31	38	258	135	9	20	48	28	36	39	11
8	16	1	27	11	46	28	37	16	9	12	24	28	200	100	8	18	37	21	31	32	a
2	2	1	7	5	9	9	13	3	3	4	7	10	58	35	1	2	11	7	5	7	b
1	2	1	14	7	—	—	1	1	1	1	1	—	5	2	2	3	1	—	—	2	13
—	1	1	2	1	—	—	1	1	—	—	—	—	2	—	—	—	—	—	—	1	a
1	1	—	11	6	—	—	—	—	—	—	—	—	—	—	1	1	—	—	—	—	b
4	6	1	13	10	4	4	5	3	4	—	1	1	3	2	1	2	—	—	—	1	c
3	5	—	11	6	7	1	2	5	—	—	3	2	17	10	2	4	4	2	2	—	15
1	1	—	5	4	21	1	6	6	9	1	5	10	59	23	3	4	15	2	3	3	17
2	4	—	14	6	10	6	6	5	7	1	2	6	43	18	—	3	11	—	6	2	18
—	2	—	2	—	—	—	—	—	1	—	—	—	2	1	—	—	2	—	1	1	20
—	—	—	—	—	—	—	—	—	—	—	—	—	—	—	—	—	—	—	—	—	21
5	8	2	23	6	14	3	16	7	12	6	3	9	70	25	1	4	17	2	2	7	22
366	767	80	1.806	700	1.118	433	595	416	374	276	256	424	3.892	1.667	277	369	1.310	184	436	382	23 a 32
291	647	61	1.475	534	871	306	439	288	266	210	158	282	2.820	1.182	207	300	1.016	155	349	295	23
39	66	9	167	86	93	58	49	64	42	28	43	48	425	182	30	21	108	5	24	30	24
8	10	1	30	16	47	21	28	23	12	5	16	39	191	87	13	14	55	5	9	10	25
6	6	2	17	5	15	5	10	5	5	13	2	5	60	31	6	5	23	3	9	11	26
5	11	1	29	19	19	15	6	13	3	4	7	12	79	50	7	10	34	3	10	13	27
1	—	—	4	2	—	1	—	—	1	—	—	1	3	2	—	1	3	—	—	1	28
1	2	—	3	2	3	4	3	—	2	1	1	1	15	11	—	1	3	—	3	—	29
6	7	—	20	8	15	4	7	8	6	5	4	6	55	22	—	2	8	2	4	1	30
—	—	—	—	—	1	—	—	—	—	—	—	—	1	—	—	—	—	—	—	—	31
9	18	6	61	28	55	18	53	15	37	10	25	30	243	99	14	15	60	11	28	21	32
6	13	3	38	20	29	9	22	10	14	8	12	15	119	55	6	5	25	5	18	7	a
—	3	—	4	1	17	1	2	2	1	—	1	3	27	10	2	2	27	—	—	3	b
3	2	3	18	7	9	8	29	3	22	2	12	12	97	34	6	8	8	6	10	11	c
—	1	—	1	—	—	—	—	—	—	—	—	—	—	—	—	—	—	—	—	—	33
3	47	—	70	34	27	8	8	5	11	6	6	8	79	18	3	3	19	—	11	4	34
2	8	—	16	8	8	4	1	1	3	2	—	1	20	5	1	2	9	—	2	—	a
1	39	—	54	26	19	4	7	4	7	4	6	7	1	—	—	—	—	—	—	—	b
—	—	—	—	—	—	—	—	—	—	—	—	—	58	13	2	1	10	—	9	4	c
26	19	5	60	37	111	23	51	42	40	28	17	29	341	181	12	23	91	19	36	58	35
22	17	4	52	33	108	21	47	40	36	20	15	27	314	171	11	23	86	16	31	62	36
4	2	1	8	4	3	2	4	2	4	8	—	1	25	10	1	—	5	2	5	6	a
1	4	2	7	1	2	1	3	—	3	—	—	2	2	—	—	4	5	—	—	3	b
1	2	1	4	—	2	—	3	—	—	—	—	2	8	1	—	2	5	—	—	3	a
—	2	1	3	1	1	—	—	—	—	—	—	—	3	—	—	2	—	—	—	—	b
—	—	—	—	—	1	—	—	—	—	—	—	—	1	—	1	—	—	—	—	—	39
1	7	6	14	9	2	1	2	—	—	—	1	2	8	3	—	—	1	1	—	—	40
—	4	4	8	7	2	—	1	—	—	—	—	1	5	2	—	—	—	—	—	—	41
1	3	2	6	2	—	1	1	—	—	—	—	1	3	1	—	—	1	—	—	—	a

Segue Tav. 82. — Morti per  
Segue Anno

NUMERI DELL'ELENCO NOSOLOGICO (Num. dett.)	CAUSE DI MORTE (a) (Vecchia nomenclatura - Conf. Internaz. 1929)	VENETO										TOTALE		Carnaro (Fiume)	Gorizia
		Belluno	Padova	Rovigo	Trevise	Udine	Venezia	Verona	Vicenza	TOTALE					
										MF	F				
1	2	3	4	5	6	7	8	9	10	11	12	13	14		
42	Altre malattie dovute a elminti . . . . .	2	9	2	7	9	7	5	7	48	27	2	4		
43	Micosi . . . . .	2	—	—	2	1	—	1	6	12	8	—	1		
44	Altre malattie infettive e parassitarie . . . . .	1	1	7	2	5	2	3	1	22	15	3	—		
	<b>II. - Tumori (neoplasie) . . . . .</b>	<b>288</b>	<b>679</b>	<b>243</b>	<b>534</b>	<b>912</b>	<b>657</b>	<b>593</b>	<b>484</b>	<b>4.390</b>	<b>2.223</b>	<b>125</b>	<b>211</b>		
45 a 53	<b>Cancro e altri tumori maligni . . . . .</b>	<b>275</b>	<b>622</b>	<b>233</b>	<b>501</b>	<b>856</b>	<b>627</b>	<b>564</b>	<b>457</b>	<b>4.135</b>	<b>2.062</b>	<b>116</b>	<b>198</b>		
45	Tumori maligni della cavità boccale e della faringe . . . . .	10	31	14	21	34	30	20	11	171	27	6	6		
46	Tumori maligni del tubo digerente e del peritoneo . . . . .	179	316	129	283	501	338	315	269	2.330	1.060	53	106		
	a) esofago . . . . .	14	40	22	23	32	42	32	20	225	69	1	—		
	b) stomaco e duodeno . . . . .	107	157	47	165	317	151	152	123	1.219	517	33	68		
	c) retto . . . . .	14	21	13	10	26	25	24	18	151	68	2	3		
	d) fegato e vie biliari . . . . .	25	54	30	44	68	58	65	63	407	230	15	18		
	e) pancreas . . . . .	6	14	4	16	16	16	14	23	109	51	—	7		
	f) peritoneo . . . . .	3	7	—	1	6	3	1	2	23	15	—	2		
	g) altri organi . . . . .	10	23	13	24	36	43	27	20	196	110	2	3		
47	Tumori maligni dell'apparato respiratorio . . . . .	7	37	19	33	53	66	25	22	262	58	7	13		
48	— dell'utero . . . . .	14	42	10	30	62	44	41	25	268	268	13	24		
49	— degli altri organi genitali della donna . . . . .	2	6	6	6	12	9	7	4	52	52	2	4		
50	— delle mammelle . . . . .	20	47	18	34	53	31	45	29	277	274	10	14		
51	— degli organi genito-urinari dell'uomo . . . . .	10	29	6	27	28	26	24	28	178	—	7	6		
52	— della pelle . . . . .	4	14	4	9	11	10	9	12	73	32	—	1		
53	— di altri organi o di organi non specificati . . . . .	29	100	27	58	102	73	78	57	524	291	18	24		
54	Tumori non maligni . . . . .	6	12	4	10	9	7	11	8	67	61	3	2		
	a) organi genitali della donna . . . . .	5	10	3	10	5	4	11	5	53	53	2	2		
	b) altri organi . . . . .	1	2	1	—	4	3	—	3	14	8	1	—		
55	Tumori di cui il carattere maligno non è specificato . . . . .	7	45	6	23	47	23	18	19	188	100	6	11		
	a) organi genitali della donna . . . . .	1	3	—	—	4	2	2	1	13	13	1	—		
	b) altri organi . . . . .	6	42	6	23	43	21	16	18	175	87	5	11		
	<b>III. - Malattie reumatiche, della nutrizione, delle ghiandole endocrine e altre malattie generali . . . . .</b>	<b>61</b>	<b>139</b>	<b>85</b>	<b>150</b>	<b>208</b>	<b>122</b>	<b>136</b>	<b>161</b>	<b>1.062</b>	<b>618</b>	<b>39</b>	<b>45</b>		
56	Reumatismo articolare acuto . . . . .	10	45	23	51	61	27	31	53	301	178	9	9		
57	Reumatismo cronico, osteo-artrite . . . . .	12	21	10	18	42	9	23	34	169	111	1	4		
58	Gotta . . . . .	—	—	—	—	4	2	—	—	6	4	—	—		
59	Diabete mellito . . . . .	21	43	23	55	70	51	65	54	382	218	12	27		
60	Scorbuto . . . . .	—	—	1	—	—	2	1	—	4	1	—	—		
	a) scorbuto infantile (morbo di Barlow) . . . . .	—	—	—	—	—	—	—	—	—	—	—	—		
	b) scorbuto . . . . .	—	—	1	—	—	2	1	—	4	1	—	—		
61	Berberi . . . . .	—	—	—	—	1	—	—	—	1	—	—	—		
62	Pellagra . . . . .	1	2	—	1	3	2	1	1	11	5	—	—		
63	Rachitismo . . . . .	1	6	10	2	6	5	—	3	33	14	—	—		
64	Osteomalacia . . . . .	—	—	—	—	—	—	—	—	—	—	—	—		
65	Malattie della ghiandola pituitaria (ipofisi) . . . . .	—	2	1	1	—	—	—	—	4	3	—	—		
66	Malattie della ghiandola tiroide e delle ghiandole paratiroidi . . . . .	6	7	2	6	7	4	6	9	47	35	5	3		
	a) gozzo semplice . . . . .	3	2	—	1	1	—	—	3	10	6	—	—		
	b) gozzo esoftalmico . . . . .	1	4	1	4	6	3	5	6	30	28	2	—		
	c) mixedema e cretinismo . . . . .	1	—	—	—	—	—	1	—	2	2	—	1		
	d) tetania . . . . .	—	1	1	1	—	1	—	—	4	1	3	2		
	e) altre . . . . .	1	—	—	—	—	—	—	—	1	—	—	—		
67	Malattie del timo . . . . .	1	10	3	10	11	18	4	4	61	32	3	1		
68	Malattie delle ghiandole o capsule surrenali (malattia d'Addison) non indicate come tubercolari . . . . .	1	1	—	3	1	1	3	3	13	8	1	1		
69	Altre malattie generali . . . . .	8	2	12	3	2	1	2	—	30	9	8	—		
	<b>IV. - Malattie del sangue e degli organi ematopoietici . . . . .</b>	<b>21</b>	<b>58</b>	<b>24</b>	<b>35</b>	<b>53</b>	<b>47</b>	<b>29</b>	<b>25</b>	<b>292</b>	<b>130</b>	<b>10</b>	<b>7</b>		
70	Stati emorragipari . . . . .	2	5	3	3	8	5	3	5	34	13	6	1		
	a) porpora primitiva . . . . .	1	1	2	3	6	4	3	4	24	10	3	1		
	b) emofilia . . . . .	1	4	1	—	2	1	—	1	10	3	3	—		
71	Anemie . . . . .	5	11	8	7	15	15	8	2	71	36	1	1		
	a) anemia perniziosa progressiva . . . . .	4	4	2	4	10	8	5	2	39	22	1	—		
	b) altre . . . . .	1	7	6	3	5	7	3	—	32	14	—	—		

(\*) Cfr. la corrispondente nota a pag. 258.

(a) Cfr. la nota (a) a pag. 258. — (b) Cfr. la nota (3) a pag. 6.

cause (\*). - Italia, Regioni e Provincie.  
1942

VENEZIA GIULIA E ZARA					EMILIA										TOSCANA						NUMERI DELL'ELENCO NOSOLOGICO (Nom. dett.)	
Istria (Pola)	Trieste	Zara	TOTALE		Bologna	Ferrara	Forlì	Modena	Parma	Piacenza	Ravenna	Reggio nell'Emilia	TOTALE		Apunna (b)	Arezzo	Firenze	Grosseto	Livorno	Lucca		36
			MF	F									MF	F								
15	16	17	18	19	20	21	22	23	24	25	26	27	28	29	30	31	32	33	34	35		
1	2	—	9	2	3	4	—	1	2	1	1	—	21	11	3	4	1	—	—	—	42	
—	1	—	2	1	2	—	8	1	1	—	1	1	14	2	1	1	1	—	—	2	43	
—	—	—	3	1	—	1	2	1	1	—	—	—	5	2	—	1	2	1	1	3	44	
<b>226</b>	<b>538</b>	<b>34</b>	<b>1.134</b>	<b>625</b>	<b>1.086</b>	<b>394</b>	<b>639</b>	<b>505</b>	<b>568</b>	<b>371</b>	<b>523</b>	<b>463</b>	<b>4.549</b>	<b>2.234</b>	<b>194</b>	<b>440</b>	<b>1.606</b>	<b>246</b>	<b>382</b>	<b>450</b>		
<b>215</b>	<b>509</b>	<b>29</b>	<b>1.067</b>	<b>581</b>	<b>1.000</b>	<b>372</b>	<b>616</b>	<b>468</b>	<b>552</b>	<b>358</b>	<b>512</b>	<b>437</b>	<b>4.315</b>	<b>2.083</b>	<b>182</b>	<b>422</b>	<b>1.514</b>	<b>237</b>	<b>358</b>	<b>435</b>	45 a 53	
7	15	—	34	7	36	15	9	16	16	11	6	22	131	20	5	9	39	5	8	17	45	
110	217	17	503	243	618	224	454	303	375	227	354	255	2.810	1.212	108	321	1.018	174	206	263	46	
1	9	—	17	5	11	13	4	11	9	5	13	8	74	19	1	6	29	4	5	18	a	
62	97	7	267	110	415	127	346	188	260	166	248	174	1.924	796	74	242	652	110	122	142	b	
6	15	3	28	17	28	15	19	20	32	8	20	13	155	64	8	12	65	12	10	15	c	
27	53	7	120	74	63	43	44	43	46	36	37	35	347	169	17	35	143	29	25	48	d	
3	17	—	27	13	13	6	7	6	3	1	8	4	48	21	2	1	11	7	5	4	e	
2	3	—	7	6	2	2	5	3	6	1	5	1	25	17	1	4	8	1	2	2	f	
9	23	—	37	18	86	18	29	32	19	10	23	20	237	126	5	21	110	11	37	34	g	
13	65	2	100	23	52	22	12	16	16	16	23	24	181	50	6	8	57	6	19	16	47	
29	65	3	134	134	59	23	39	27	37	20	26	29	260	260	18	19	79	15	22	34	48	
3	11	—	20	20	9	5	4	1	9	4	1	4	37	37	—	5	20	4	7	5	49	
9	33	1	67	67	61	24	24	30	27	19	28	31	244	242	10	17	71	6	24	20	50	
15	36	1	65	—	39	13	23	9	16	15	19	12	146	—	9	13	59	8	15	11	51	
6	10	1	18	12	13	6	6	5	7	3	6	10	56	17	1	3	9	2	4	8	52	
23	57	4	126	75	113	40	45	61	49	43	49	50	450	245	25	27	162	17	53	61	53	
2	14	2	23	18	19	6	3	7	4	—	10	9	58	47	2	4	21	4	6	7	54	
2	7	2	15	15	10	3	2	5	3	—	5	6	34	34	1	3	14	4	4	5	a	
2	7	—	8	3	9	3	1	2	1	—	5	3	24	13	1	1	7	—	2	2	b	
9	15	3	44	26	67	16	20	30	12	13	1	17	176	104	10	14	71	5	18	8	55	
—	—	—	3	3	4	1	3	5	1	1	—	2	17	17	3	1	9	—	—	3	a	
9	15	3	41	23	65	15	17	25	11	12	1	15	159	87	7	13	62	5	18	5	b	
<b>63</b>	<b>92</b>	<b>9</b>	<b>248</b>	<b>138</b>	<b>170</b>	<b>70</b>	<b>99</b>	<b>92</b>	<b>87</b>	<b>70</b>	<b>62</b>	<b>89</b>	<b>739</b>	<b>422</b>	<b>37</b>	<b>73</b>	<b>163</b>	<b>44</b>	<b>79</b>	<b>127</b>		
12	14	—	44	21	43	11	13	25	15	20	21	25	173	92	8	15	25	10	21	33	56	
18	12	1	36	19	22	17	13	14	18	8	9	9	110	87	6	15	22	11	15	31	57	
—	1	—	1	1	1	—	2	1	—	3	—	—	7	4	—	1	—	—	—	1	58	
21	46	6	112	68	88	19	50	34	43	30	25	39	328	172	19	31	94	18	34	56	59	
—	—	—	—	—	—	1	—	—	—	—	—	1	2	1	—	1	—	—	1	—	60	
—	—	—	—	—	—	1	—	—	—	—	—	1	1	—	—	1	—	—	—	—	a	
—	—	—	—	—	—	—	—	—	—	—	—	—	—	—	—	—	—	—	—	—	b	
—	—	—	—	—	—	—	—	—	—	—	—	—	—	—	—	—	—	—	—	—	61	
3	—	—	3	1	1	4	5	4	1	1	—	2	18	4	—	1	2	1	1	—	62	
—	—	—	—	—	—	1	—	—	—	—	—	—	1	1	—	—	—	—	—	—	63	
—	3	—	3	3	2	1	—	—	1	—	—	—	4	3	—	—	2	—	—	—	64	
—	—	—	—	—	—	—	—	—	—	—	—	—	—	—	—	—	—	—	—	—	65	
1	7	1	17	11	8	3	6	8	4	1	3	2	35	24	1	3	7	1	2	3	66	
—	—	—	—	—	—	1	3	2	2	—	—	—	6	2	1	—	2	—	—	—	a	
—	7	—	9	9	8	1	3	4	1	1	3	1	22	19	—	2	3	—	2	2	b	
1	—	1	3	—	—	1	1	1	1	—	—	—	4	2	—	—	3	—	—	—	c	
—	—	—	5	2	—	2	1	—	—	—	—	—	3	1	—	—	1	—	—	—	d	
5	7	1	17	9	1	12	2	5	2	3	1	6	32	18	1	4	4	1	3	2	67	
—	1	—	3	2	4	1	7	—	3	4	2	2	23	13	—	2	6	2	1	1	68	
3	1	—	12	3	—	—	1	1	—	—	1	3	6	3	2	—	—	—	1	—	69	
<b>20</b>	<b>25</b>	<b>3</b>	<b>65</b>	<b>18</b>	<b>58</b>	<b>32</b>	<b>45</b>	<b>39</b>	<b>37</b>	<b>20</b>	<b>17</b>	<b>21</b>	<b>269</b>	<b>106</b>	<b>9</b>	<b>31</b>	<b>61</b>	<b>9</b>	<b>22</b>	<b>22</b>		
6	4	2	19	6	9	1	7	1	3	1	—	—	22	7	1	4	7	—	3	3	70	
4	2	—	10	5	5	—	7	—	2	—	—	—	14	6	1	3	6	—	3	3	a	
2	2	2	9	1	4	1	—	1	1	1	—	—	8	1	—	1	1	—	—	—	b	
4	11	—	17	5	10	11	11	10	11	10	3	9	75	31	—	9	21	2	3	7	71	
2	6	—	9	2	8	1	7	6	6	7	2	6	43	21	—	4	14	1	1	6	a	
2	5	—	8	3	2	10	4	4	6	3	1	3	32	10	—	5	7	1	2	1	b	

Segue Tav. 82. — Morti per  
Segue Anno

NUMERI DELL'ELENCO NOSOLOGICO (Num. det.)	CAUSE DI MORTE (a) (Vecchia nomenclatura - Conf. Internaz. 1929)	VENETO									TOTALE		Carnaro (Fiume)	Gorizia
		Belluno	Padova	Rovigo	Treviso	Udine	Venezia	Verona	Vicenza	MF	F			
		3	4	5	6	7	8	9	10	11	12	13		
72	Leucemie e aleucemie . . . . .	12	37	10	19	28	26	16	16	164	70	2	4	
	a) leucemie vere . . . . .	7	25	5	12	15	16	11	8	99	44	1	2	
	b) aleucemie . . . . .	5	12	5	7	13	10	5	8	65	26	1	2	
73	Malattie della milza . . . . .	2	4	2	6	2	—	1	1	18	8	1	—	
74	Altre malattie del sangue e degli organi ematopoietici.	—	1	1	—	—	1	1	1	5	3	—	1	
	<b>V. - Avvelenamenti cronici e intossicazioni . . . . .</b>	<b>8</b>	<b>7</b>	<b>1</b>	<b>9</b>	<b>15</b>	<b>9</b>	<b>9</b>	<b>18</b>	<b>76</b>	<b>17</b>	<b>7</b>	<b>3</b>	
75	Alcoolismo . . . . .	8	5	1	8	14	9	9	18	72	14	6	3	
	a) acuto . . . . .	—	1	—	2	4	1	2	7	17	4	1	1	
	b) cronico . . . . .	8	4	1	6	10	8	7	11	55	10	5	2	
76	Avvelenamenti cronici da sostanze organiche. . . . .	—	1	—	—	—	—	—	—	1	1	—	—	
	a) professionali . . . . .	—	—	—	—	—	—	—	—	—	—	—	—	
	b) altri . . . . .	—	1	—	—	—	—	—	—	1	1	—	—	
77	Avvelenamenti cronici da sostanze minerali . . . . .	—	1	—	1	1	—	—	—	3	2	1	—	
	a) professionali . . . . .	—	—	—	—	—	—	—	—	—	—	—	—	
	b) altri . . . . .	—	1	—	1	1	—	—	—	3	2	1	—	
	<b>VI. - Malattie del sistema nervoso e degli organi dei sensi . . . . .</b>	<b>284</b>	<b>875</b>	<b>487</b>	<b>813</b>	<b>1.043</b>	<b>773</b>	<b>1.048</b>	<b>900</b>	<b>6.233</b>	<b>2.904</b>	<b>119</b>	<b>231</b>	
78	Encefalite (non epidemica) . . . . .	4	8	4	10	23	6	6	7	68	34	1	1	
	a) ascesso del cervello . . . . .	1	2	—	3	5	2	—	2	15	8	—	—	
	b) altre . . . . .	3	6	4	7	18	4	6	5	53	26	1	—	
79	Meningite semplice . . . . .	11	40	10	23	35	39	30	33	221	101	7	3	
80	Atassia locomotrice progressiva . . . . .	1	—	1	2	1	4	2	1	12	1	2	—	
81	Altre malattie del midollo spinale . . . . .	4	12	1	5	20	12	12	10	76	33	2	3	
82	Emorragia cerebrale, embolia o trombosi cerebrale.	189	731	402	637	743	600	880	715	4.897	2.404	68	150	
	a) emorragia cerebrale . . . . .	130	526	302	442	500	422	730	518	3.570	1.756	57	111	
	b) embolia o trombosi cerebrale . . . . .	35	114	70	147	173	104	75	114	832	429	7	21	
	c) emiplegia ed altre paralisi senza indicazione della causa . . . . .	24	91	30	48	70	74	75	83	495	219	4	1	
83	Paralisi progressiva degli alienati . . . . .	2	5	9	4	22	12	11	14	79	9	3	—	
84	Demenza precoce e altre psicosi . . . . .	42	19	14	37	74	22	53	51	312	100	6	30	
	a) demenza precoce . . . . .	25	5	—	11	34	12	11	20	118	26	2	1	
	b) altre psicosi . . . . .	17	14	14	26	40	10	42	31	194	74	4	1	
85	Epilessia . . . . .	14	17	9	29	41	10	20	31	171	59	1	1	
86	Convulsioni in bambini di meno di 5 anni . . . . .	4	23	22	33	39	45	9	17	192	89	22	21	
87	Altre malattie del sistema nervoso . . . . .	9	10	11	25	29	10	15	11	120	51	3	—	
	a) corea . . . . .	—	1	1	1	1	1	1	1	7	5	—	—	
	b) nevrite . . . . .	1	1	—	2	—	1	3	2	10	6	—	—	
	c) paralisi agitante . . . . .	—	1	3	9	6	3	6	3	31	15	—	—	
	d) sclerosi a placche . . . . .	3	4	2	1	4	—	5	3	20	6	—	—	
	e) altre . . . . .	5	3	5	12	18	5	2	2	52	21	2	—	
88	Malattie degli organi della vista . . . . .	—	1	—	1	1	—	—	3	6	3	—	—	
89	Malattie dell'orecchio e del seno mastoideo . . . . .	4	9	4	7	15	13	10	7	69	20	4	—	
	a) otite . . . . .	3	5	3	4	10	5	5	5	40	5	1	—	
	b) altre . . . . .	1	4	1	3	5	8	5	2	29	15	3	—	
	<b>VII. - Malattie dell'apparato circolatorio . . . . .</b>	<b>581</b>	<b>1.189</b>	<b>535</b>	<b>1.200</b>	<b>2.016</b>	<b>1.338</b>	<b>1.321</b>	<b>1.156</b>	<b>9.336</b>	<b>5.057</b>	<b>264</b>	<b>47</b>	
90 a 95	<b>Malattie del cuore . . . . .</b>	<b>488</b>	<b>852</b>	<b>440</b>	<b>884</b>	<b>1.504</b>	<b>974</b>	<b>1.049</b>	<b>925</b>	<b>7.116</b>	<b>3.962</b>	<b>220</b>	<b>44</b>	
90	Pericardite . . . . .	—	2	2	3	6	2	7	1	23	12	4	—	
91	Endocardite acuta . . . . .	5	6	2	2	11	28	10	8	72	45	2	—	
92	Endocardite cronica, comprese le affezioni valvolari.	121	156	116	133	297	193	226	180	1.422	846	62	10	
93	Malattie del miocardio . . . . .	265	529	236	583	808	512	599	599	4.131	2.328	101	22	
	a) miocardite acuta . . . . .	—	6	3	6	11	7	13	3	49	27	1	—	
	b) miocardite cronica e degenerazione del miocardio . . . . .	135	263	135	326	381	135	315	314	2.004	1.131	59	13	
	c) non specificate . . . . .	130	260	98	251	416	370	271	232	2.078	1.170	41	8	
94	Malattie delle arterie coronarie e angina pectoris . . . . .	12	51	24	44	56	70	46	42	345	132	15	1	
95	Altre malattie del cuore . . . . .	85	108	60	119	326	169	161	95	1.123	599	36	9	
	a) malattie funzionali del cuore . . . . .	2	2	1	1	4	11	5	3	29	15	—	—	
	b) altre e non specificate . . . . .	83	106	59	118	322	158	156	92	1.094	584	36	9	
96	Aneurisma, eccettuato l'aneurisma del cuore . . . . .	—	4	1	3	7	5	1	1	22	7	1	—	
97	Arteriosclerosi, eccett. le malattie delle arterie coronarie	77	288	69	255	430	305	214	179	1.817	907	33	2	
98	Cangrena . . . . .	5	23	18	34	33	23	30	30	196	82	6	—	
	a) senile . . . . .	1	5	5	—	3	2	2	2	20	10	—	—	
	b) altre . . . . .	4	18	13	34	30	21	28	28	176	72	6	—	

(\*) Cfr. la corrispondente nota a pag. 258.

(a) Cfr. la nota (a) a pag. 258. — (b) Cfr. la nota (3) a pag. 6.

cause (\*). - Italia, Regioni e Provincie.  
1942

VENEZIA GIULIA E ZARA			EMILIA										TOSCANA						NUMERI DELL'ELENCO NOSOLOGICO (Nom. dett.)		
Istria (Pola)	Trieste	Zara	TOTALE		Bologna	Ferrara	Forlì	Modena	Parma	Piacenza	Ravenna	Reggio nell'Emilia	TOTALE		Apuania (b)	Arezzo	Firenze	Grosseto		Livorno	Lucca
15	16	17	MF	F	20	21	22	23	24	25	26	27	MF	F	30	31	32	33		34	35
10	10	—	26	7	34	14	22	25	23	8	14	10	150	58	5	15	30	6	14	11	72
5	4	—	12	4	19	8	15	12	13	4	10	6	87	35	4	9	18	3	8	5	a
5	6	—	14	3	15	6	7	13	10	4	4	4	63	23	1	6	12	3	6	6	b
—	—	1	2	—	5	3	3	2	—	1	—	2	16	9	3	3	2	1	2	1	73
—	—	—	1	—	—	3	2	1	—	—	—	—	6	1	—	—	1	—	—	—	74
6	9	—	25	6	38	—	4	7	1	6	3	12	71	3	—	11	12	2	1	14	—
6	9	—	24	5	37	—	4	6	1	6	2	12	68	3	—	10	10	1	1	14	75
2	—	—	4	—	3	—	—	1	—	—	—	2	6	1	—	2	—	1	—	1	a
4	9	—	20	5	34	—	4	5	1	6	2	10	62	2	—	8	10	—	1	13	b
—	—	—	—	—	—	—	—	—	—	—	—	—	—	—	—	—	1	—	—	—	76
—	—	—	—	—	—	—	—	—	—	—	—	—	—	—	—	—	—	—	—	—	a
—	—	—	—	—	—	—	—	—	—	—	—	—	—	—	—	—	1	—	—	—	b
—	—	—	1	1	1	—	—	1	—	—	—	1	3	—	—	1	1	—	—	—	77
—	—	—	1	1	1	—	—	—	—	—	—	—	1	—	—	—	1	—	—	—	a
—	—	—	—	—	—	—	—	—	—	—	—	—	—	—	—	—	—	1	—	—	b
366	448	37	1.207	547	1.526	611	782	801	647	509	476	599	5.951	2.618	273	657	1.495	300	434	699	—
—	4	—	6	2	5	10	7	4	4	2	1	2	35	16	5	1	13	2	4	2	78
—	3	—	4	1	2	1	—	2	1	—	—	—	6	2	1	—	3	—	1	1	a
—	1	—	2	1	3	9	7	2	3	2	1	2	29	14	4	1	10	2	3	1	b
7	16	2	35	9	52	22	19	28	11	16	6	10	164	75	7	18	54	6	12	15	79
—	18	—	20	6	2	2	1	2	1	—	1	1	10	4	—	—	3	—	2	—	80
3	4	—	14	5	16	2	11	4	12	6	6	9	66	29	4	6	20	5	3	6	81
269	325	33	845	415	1.146	484	673	713	549	404	423	510	4.902	2.211	234	517	1.184	269	382	489	82
212	231	28	639	305	670	286	487	510	375	322	264	337	3.251	1.463	188	394	852	188	293	370	a
28	84	4	148	81	404	143	122	142	130	56	117	117	1.231	573	24	67	225	38	58	82	b
29	10	1	58	29	72	55	64	61	44	26	42	56	420	175	22	56	107	43	31	37	c
5	21	—	30	2	29	12	2	1	8	2	3	7	64	13	—	2	27	—	3	9	83
10	6	—	52	23	164	45	4	7	26	43	6	20	315	106	2	74	75	1	1	123	84
3	2	—	24	9	79	13	—	12	30	—	—	2	136	42	—	32	29	—	—	32	a
7	4	—	28	14	85	32	4	7	14	13	6	18	179	64	2	42	46	1	1	91	b
8	11	—	33	12	55	9	10	15	17	15	5	22	148	49	5	17	38	6	3	34	85
48	19	—	114	53	10	16	34	11	6	8	9	9	103	46	8	9	20	8	12	6	86
10	8	—	28	12	34	6	12	11	5	9	10	4	91	49	5	6	49	1	4	9	87
—	—	—	1	1	2	1	1	—	—	—	—	1	5	3	—	2	—	—	—	—	a
—	—	—	2	2	—	—	2	1	—	—	2	1	6	3	—	2	—	—	—	—	b
4	2	—	6	3	9	1	4	4	4	2	6	1	31	22	1	—	25	1	2	4	c
4	4	—	9	3	10	1	3	1	1	1	1	1	19	11	2	4	5	—	—	—	d
2	2	—	10	3	13	3	2	5	—	6	1	—	30	10	2	4	14	—	2	2	e
—	1	1	2	—	—	—	1	—	—	—	—	—	1	—	1	1	—	—	2	—	88
6	15	1	28	8	13	3	8	5	8	4	6	5	52	20	2	6	12	2	6	6	89
6	11	—	19	5	7	—	5	3	6	3	5	3	32	11	—	5	3	2	5	3	a
—	4	1	9	3	6	3	3	2	2	1	1	2	20	9	2	1	9	—	1	3	b
420	832	39	2.033	1.014	1.891	738	797	964	825	671	616	654	7.156	3.678	567	603	2.166	334	859	1.034	—
327	623	33	1.644	823	1.432	521	543	691	597	531	425	460	5.200	2.816	471	465	1.644	239	619	759	90 a 95
1	6	—	12	5	1	3	2	—	3	1	—	1	11	3	—	—	1	—	1	2	90
2	13	—	19	11	7	4	7	4	8	2	4	2	38	22	1	4	6	6	3	3	91
85	119	7	376	198	271	146	181	194	179	117	79	119	1286	736	217	171	292	95	146	232	92
178	351	15	867	442	860	273	256	235	279	299	237	194	2.633	1.448	146	120	580	80	295	320	93
—	4	1	11	3	7	3	6	12	2	5	5	1	41	24	—	1	8	3	3	4	a
109	287	5	593	310	377	118	132	116	141	140	150	81	1.255	685	80	37	228	26	169	144	b
69	60	9	263	129	476	152	118	107	136	154	82	112	1.337	739	66	82	344	51	123	172	c
16	55	2	104	28	109	40	31	39	33	20	58	25	355	110	5	36	122	10	47	25	94
45	79	9	266	139	184	55	66	219	95	92	47	119	877	497	102	134	643	48	127	177	95
1	1	—	4	1	11	1	2	2	2	—	1	4	23	15	4	3	8	—	1	3	a
44	78	9	262	138	173	54	64	217	93	92	46	115	854	482	98	131	635	48	126	174	b
6	6	—	15	4	8	1	3	7	7	4	3	4	37	12	1	1	10	2	4	—	96
72	172	2	303	159	343	148	197	204	168	95	144	151	1.450	664	71	122	428	76	210	227	97
10	16	3	41	12	66	34	35	37	23	13	28	27	263	88	14	8	45	13	14	30	98
2	3	—	5	2	20	10	9	5	7	6	11	5	73	21	3	1	4	3	3	3	a
8	13	3	36	10	46	24	26	32	16	7	17	22	190	67	11	7	41	10	11	27	b

Segue Tav. 82. — Morti per  
Segue Ann

NUMERI DELL'ELENCO NOSOLOGICO (Nom. dett.)	CAUSE DI MORTE (a) (Vecchia nomenclatura - Conf. Internaz. 1929)	VENETO										TOTALE		Carnaro (Fiume)	Gorizia
		Belluno	Padova	Rovigo	Treviso	Udine	Venezia	Verona	Vicenza	MF	F				
		3	4	5	6	7	8	9	10	11	12	13	14		
99	Altre malattie delle arterie . . . . .	4	5	3	9	13	15	10	5	64	32	1	—		
100	Malattie delle vene: varici, emorroidi, flebite, ecc	2	4	3	9	11	8	12	7	56	37	1	—		
101	Malattie del sistema linfatico, linfagite, ecc . . . . .	1	3	—	—	2	5	—	1	12	5	—	—		
102	Anomalie idiopatiche della pressione sanguigna . . . . .	1	8	1	5	15	1	5	7	43	19	2	—		
103	Altre malattie dell'apparato circolatorio . . . . .	3	2	—	1	1	2	—	1	10	6	—	—		
	<b>VIII. - Malattie dell'apparato respiratorio . . . . .</b>	<b>421</b>	<b>1.144</b>	<b>485</b>	<b>1.051</b>	<b>1.419</b>	<b>1.182</b>	<b>970</b>	<b>929</b>	<b>7.601</b>	<b>3.433</b>	<b>201</b>	<b>43</b>		
104	Malattie delle fosse nasali e annessi . . . . .	1	—	2	1	2	—	—	—	6	2	—	—		
105	Malattie della laringe . . . . .	—	8	—	4	3	6	3	6	30	9	—	—		
106	Bronchite . . . . .	70	139	72	151	225	153	142	108	1.060	547	31	5		
	a) acuta . . . . .	12	26	32	23	36	54	22	33	238	118	1	—		
	b) cronica . . . . .	40	50	13	72	74	43	53	36	381	191	23	3		
	c) non specificata . . . . .	18	63	27	56	115	56	67	39	441	238	7	1		
107 a 109	<i>Polmonite, tutte le forme . . . . .</i>	<b>273</b>	<b>822</b>	<b>349</b>	<b>750</b>	<b>977</b>	<b>880</b>	<b>678</b>	<b>688</b>	<b>5.417</b>	<b>2.470</b>	<b>149</b>	<b>31</b>		
107	Broncopolmonite, compresa la bronchite capillare . . . . .	205	679	285	579	777	746	550	582	4.403	2.068	106	24		
108	Polmonite lobare . . . . .	68	143	64	171	200	134	128	106	1.014	402	43	7		
110	Pleuriti . . . . .	21	49	12	31	52	31	42	27	265	109	5	2		
111	Congestione, edema, embolia, infarto emorragico e trombosi del polmone . . . . .	10	14	8	11	19	11	17	15	105	48	4	—		
112	Asma . . . . .	20	60	22	47	75	35	47	35	341	159	9	2		
113	Enfisema polmonare . . . . .	4	7	5	13	21	3	6	8	67	28	—	—		
114	Altre malattie dell'apparato respiratorio, eccett. la tbc a) polmonite interstiziale cronica, comprese le malattie profes- sionali dell'apparato respiratorio . . . . . b) altre, compresa la cangrena del polmone . . . . .	22	45	15	43	45	63	35	42	310	61	3	—		
		4	—	2	2	—	2	3	3	16	3	—	—		
		18	45	13	41	46	61	32	39	294	58	3	—		
	<b>IX. - Malattie dell'apparato digerente . . . . .</b>	<b>222</b>	<b>541</b>	<b>291</b>	<b>600</b>	<b>1.009</b>	<b>718</b>	<b>651</b>	<b>514</b>	<b>4.546</b>	<b>1.957</b>	<b>199</b>	<b>25</b>		
115	Malattie della cavità boccale, dei suoi annessi, della faringe, delle tonsille, comprese le vegetazioni adenoidi.	4	6	8	10	17	7	9	19	80	45	3	—		
116	Malattie dell'esofago . . . . .	—	1	—	—	—	1	1	—	3	3	1	—		
117	Ulcera dello stomaco e del duodeno . . . . .	34	34	14	55	112	49	45	33	376	68	18	4		
	a) stomaco . . . . .	21	20	10	32	67	32	21	22	225	49	16	—		
	b) duodeno . . . . .	13	14	4	23	45	17	24	11	151	19	2	—		
118	Altre malattie dello stomaco (cancro eccettuato) . . . . .	8	12	5	11	15	6	17	12	86	36	3	—		
119	Enteriti ( al disotto di 2 anni) . . . . .	72	236	133	212	451	309	275	216	1.904	871	112	7		
120	Enteriti e ulcera intestinale (da due anni e oltre) . . . . .	21	58	37	69	111	77	74	49	496	201	17	2		
	a) enterite . . . . .	20	54	36	67	107	72	70	48	474	193	16	—		
	b) ulcera intestinale . . . . .	1	4	1	2	4	5	4	1	22	8	1	—		
121	Appendicite . . . . .	14	22	18	51	58	29	47	28	267	117	4	—		
122	Ernia, occlusione intestinale . . . . .	33	46	17	68	79	90	48	53	434	196	16	—		
	a) ernia . . . . .	13	20	6	23	29	29	20	12	152	62	5	—		
	b) occlusione intestinale . . . . .	20	26	11	45	50	61	28	41	282	134	11	—		
123	Altre malattie dell'intestino . . . . .	6	11	—	7	15	10	14	8	71	33	2	—		
124	Cirrosi del fegato . . . . .	12	37	24	45	64	47	42	32	303	88	10	—		
	a) alcoolica . . . . .	—	1	1	6	6	2	3	1	20	4	1	—		
	b) non indicata come alcoolica . . . . .	12	36	23	39	58	45	39	31	283	84	9	—		
125	Altre malattie del fegato (compresa l'atrofia gialla) . . . . .	5	15	10	21	22	22	17	15	127	57	5	—		
126	Calcolosi biliare . . . . .	2	12	5	10	12	15	16	9	81	68	1	—		
127	Altre malattie della vescichetta e delle vie biliari . . . . .	2	9	6	7	17	8	10	16	75	49	2	—		
128	Malattie del pancreas . . . . .	—	3	2	3	1	2	—	1	12	4	1	—		
129	Peritonite senza causa indicata . . . . .	9	39	12	31	35	46	36	23	231	121	4	—		
	<b>X. - Malattie dell'apparato urinario e dell'apparato ge- nitale . . . . .</b>	<b>128</b>	<b>217</b>	<b>110</b>	<b>277</b>	<b>357</b>	<b>277</b>	<b>198</b>	<b>213</b>	<b>1.777</b>	<b>711</b>	<b>51</b>	<b>—</b>		
130 a 132	<i>Nefrite . . . . .</i>	<b>78</b>	<b>142</b>	<b>66</b>	<b>186</b>	<b>231</b>	<b>199</b>	<b>111</b>	<b>152</b>	<b>1.165</b>	<b>608</b>	<b>33</b>	<b>—</b>		
130	acuta . . . . .	13	32	16	38	31	40	26	36	232	106	4	—		
131	cronica . . . . .	48	54	40	84	120	107	49	67	569	305	19	—		
132	non specificata . . . . .	17	56	10	64	80	52	36	49	364	197	10	—		
133	Altre malattie dei reni, dei bacinetti e degli ureteri (non comprese le malattie dei reni da gravidanza) . . . . .	10	16	5	8	23	13	11	8	94	43	5	—		
	a) pielite . . . . .	3	7	3	5	18	9	8	6	59	26	4	—		
	b) altre . . . . .	7	9	2	3	5	4	3	2	35	17	1	—		

(\*) Cfr. la corrispondente nota a pag. 258.

(a) Cfr. la nota (a) a pag. 258 — (b) Cfr. la nota (3) a pag. 6.

cause (\*). - Italia, Regioni e Provincie.  
1942

VENEZIA GIULIA E ZARA					EMILIA										TOSCANA						NUMERI DELL'ELENCO NOSOLOGICO (Nom. dett.)
Istria (Pola)	Trieste	Zara	TOTALE		Bologna	Ferrara	Forlì	Modena	Parma	Piacenza	Ravenna	Reggio nell'Emilia	TOTALE		Apuania (b)	Arezzo	Firenze	Grosseto	Livorno	Lucca	
			MF	F									MF	F							
15	16	17	18	19	20	21	22	23	24	25	26	27	28	29	30	31	32	33	34	35	36
2	8	—	16	6	16	18	10	9	14	15	6	5	93	43	4	—	24	1	6	6	99
1	2	1	5	2	8	6	3	8	7	7	6	4	49	25	4	3	7	1	5	6	100
1	—	—	1	1	6	—	—	—	—	2	—	—	8	6	2	1	—	1	1	—	101
—	4	—	6	5	12	10	6	8	9	4	4	1	54	23	—	2	8	1	—	6	102
1	1	—	2	2	—	—	—	—	—	—	—	2	2	1	—	1	—	—	—	—	103
<b>718</b>	<b>700</b>	<b>87</b>	<b>2.141</b>	<b>849</b>	<b>1.098</b>	<b>558</b>	<b>758</b>	<b>667</b>	<b>575</b>	<b>451</b>	<b>394</b>	<b>538</b>	<b>5.039</b>	<b>2.282</b>	<b>333</b>	<b>558</b>	<b>1.811</b>	<b>264</b>	<b>644</b>	<b>720</b>	
—	1	—	1	1	—	—	—	1	—	—	1	—	2	—	—	1	—	—	—	—	104
2	3	1	8	4	4	2	2	6	2	1	2	1	20	12	1	5	2	1	—	3	105
153	103	4	343	139	144	59	154	115	130	81	78	96	857	452	59	97	308	51	132	142	106
48	9	1	66	31	27	9	29	14	14	14	10	21	138	75	11	17	28	7	19	13	a
70	75	—	201	79	82	28	71	46	64	24	51	47	411	206	23	47	149	20	78	65	b
35	19	3	76	29	35	24	54	55	52	43	17	28	308	171	25	33	131	24	35	64	c
<b>470</b>	<b>454</b>	<b>67</b>	<b>1.458</b>	<b>606</b>	<b>778</b>	<b>423</b>	<b>496</b>	<b>469</b>	<b>379</b>	<b>311</b>	<b>266</b>	<b>374</b>	<b>3.496</b>	<b>1.592</b>	<b>222</b>	<b>392</b>	<b>1.288</b>	<b>166</b>	<b>443</b>	<b>480</b>	<b>107 a 109</b>
366	279	37	1.028	441	631	347	406	390	310	237	218	298	2.837	1.328	160	316	998	132	337	354	107
104	175	30	430	165	147	76	90	79	69	74	48	76	659	264	62	76	290	34	106	126	108
19	40	1	90	30	69	10	20	18	21	19	20	18	195	51	16	17	71	8	15	34	110
7	7	1	21	11	12	14	17	9	4	6	2	7	71	35	6	8	63	9	13	11	111
44	13	2	90	29	51	32	51	39	23	17	21	25	259	108	16	27	40	20	20	39	112
7	41	6	62	14	5	3	5	1	1	3	1	6	25	10	—	5	6	5	5	2	113
16	38	5	68	15	35	15	13	9	15	13	3	11	114	22	13	6	33	4	16	9	114
—	2	—	3	1	3	—	1	—	—	—	—	—	4	—	—	—	—	2	—	—	a
16	36	5	65	14	32	16	12	9	15	13	3	11	110	22	13	6	33	2	16	9	b
<b>495</b>	<b>558</b>	<b>80</b>	<b>1.582</b>	<b>719</b>	<b>722</b>	<b>317</b>	<b>526</b>	<b>384</b>	<b>373</b>	<b>287</b>	<b>230</b>	<b>446</b>	<b>3.285</b>	<b>1.301</b>	<b>268</b>	<b>377</b>	<b>918</b>	<b>191</b>	<b>359</b>	<b>430</b>	
4	8	1	21	6	11	6	11	6	3	5	3	9	54	28	2	7	13	1	3	13	115
—	—	—	1	1	—	—	—	1	1	1	—	1	4	1	—	—	1	—	—	2	116
47	88	3	198	34	79	24	38	24	41	25	15	36	282	54	15	36	126	23	41	45	117
34	53	2	139	27	38	11	28	18	26	19	10	30	180	35	10	29	82	20	27	32	a
18	35	1	59	7	41	13	10	6	15	6	5	6	102	19	5	7	44	3	14	13	b
1	4	1	17	6	10	3	12	9	6	5	9	9	63	30	5	5	15	4	5	4	118
279	168	29	666	328	117	131	222	134	81	63	59	143	950	397	121	140	144	65	96	102	119
39	82	12	171	98	104	29	47	44	46	54	25	76	425	187	42	52	115	23	50	104	120
39	75	12	161	92	99	27	46	42	42	52	22	72	402	176	40	51	113	22	46	101	a
—	7	—	10	6	5	2	1	2	4	2	3	4	23	11	2	1	2	1	4	3	b
18	37	3	75	36	71	18	49	31	40	14	12	35	270	112	4	20	65	11	17	11	121
30	76	7	162	82	114	46	72	39	58	35	34	39	437	198	32	38	179	29	57	58	122
12	31	6	70	43	47	19	23	14	27	7	12	19	168	70	11	14	60	9	25	18	a
18	45	1	92	39	67	27	49	25	31	28	22	20	269	128	21	24	119	20	32	40	b
2	1	6	12	8	15	2	7	6	3	10	1	2	46	24	6	7	14	7	6	6	123
39	43	5	122	38	74	12	28	36	43	26	45	39	303	69	20	27	96	16	31	31	124
2	7	—	13	4	—	—	1	1	2	1	5	2	12	1	1	1	1	—	3	1	a
37	36	5	109	34	74	12	27	35	41	25	40	37	281	68	19	26	95	16	28	30	b
6	6	3	26	11	30	15	10	12	9	12	3	19	110	32	8	10	24	2	7	7	125
6	15	1	28	22	17	4	7	4	11	6	9	6	64	49	4	3	19	2	8	5	126
6	12	3	29	19	19	3	5	8	6	6	5	4	56	29	—	5	19	5	10	6	127
2	1	—	5	4	2	1	1	2	—	1	1	—	8	3	—	—	3	—	1	—	128
16	17	6	49	26	59	23	17	28	22	23	13	28	213	88	9	27	85	3	27	36	129
<b>140</b>	<b>170</b>	<b>16</b>	<b>454</b>	<b>191</b>	<b>351</b>	<b>113</b>	<b>189</b>	<b>184</b>	<b>157</b>	<b>93</b>	<b>88</b>	<b>161</b>	<b>1.336</b>	<b>496</b>	<b>92</b>	<b>136</b>	<b>493</b>	<b>52</b>	<b>130</b>	<b>219</b>	
<b>102</b>	<b>109</b>	<b>12</b>	<b>314</b>	<b>163</b>	<b>235</b>	<b>65</b>	<b>120</b>	<b>128</b>	<b>91</b>	<b>64</b>	<b>43</b>	<b>108</b>	<b>854</b>	<b>402</b>	<b>67</b>	<b>98</b>	<b>345</b>	<b>34</b>	<b>73</b>	<b>165</b>	<b>130 a 132</b>
23	10	6	55	27	25	11	26	30	11	7	9	15	134	68	9	24	27	4	7	19	130
56	87	2	186	101	143	29	46	53	59	32	23	50	435	200	34	35	225	16	34	81	131
23	12	4	73	35	67	25	48	45	21	25	11	43	285	134	24	39	93	14	32	65	132
8	14	2	31	14	15	5	7	8	9	7	12	8	71	36	4	4	35	2	4	8	133
4	10	2	22	11	9	4	4	4	5	4	8	6	44	20	2	2	24	2	4	6	a
4	4	—	9	3	6	1	3	4	4	3	4	2	27	16	2	2	11	—	—	2	b

Segue Tav. 82. — Morti per  
Segue Anno

NUMERI DELL'ELENCO NOSOLOGICO (Nom. dett.)	CAUSE DI MORTE (a) (Vecchia nomenclatura - Conf. Internaz. 1929)	VENETO								TOTALE		Carnaro (Fiume)	Gorizia
		Belluno	Padova	Rovigo	Treviso	Udine	Venezia	Verona	Vicenza	MF	F		
										3	4		
134	Calcolosi delle vie urinarie . . . . .	—	1	2	5	6	3	2	3	22	5	2	1
	a) calcolosi dei reni e delle vie urinarie superiori . . . . .	—	1	2	5	5	1	2	3	19	5	1	1
	b) calcolosi della vescica . . . . .	—	—	—	—	1	2	—	—	3	—	1	—
	c) calcolosi senza altre indicazioni . . . . .	—	—	—	—	—	—	—	—	—	—	—	—
135	Malattie della vescica, esclusi i tumori . . . . .	5	16	5	9	14	13	5	10	77	21	2	1
	a) cistite . . . . .	5	15	2	8	13	3	4	8	58	20	1	1
	b) altre . . . . .	—	1	3	1	1	10	1	2	19	1	1	—
136	Malattie dell'uretra, ascesso urinoso, ecc. . . . .	1	3	—	—	1	2	7	1	15	—	1	—
	a) stenosi uretrale . . . . .	—	2	—	—	1	2	6	—	11	—	1	—
	b) altre . . . . .	1	1	—	—	—	—	1	1	4	—	—	—
137	Malattie della prostata . . . . .	31	36	27	64	76	41	52	35	362	—	8	14
138	Malattie degli organi genitali dell'uomo, non indicate come veneree . . . . .	—	1	1	—	1	1	3	1	8	—	—	—
139	Malattie degli organi genitali della donna, non designate, come veneree . . . . .	3	2	4	5	5	5	7	3	34	34	—	1
	a) ovaie, trombe e parametri . . . . .	1	1	2	2	2	4	5	1	18	18	—	1
	b) utero . . . . .	2	1	2	3	2	1	2	2	15	15	—	—
	c) mammelle . . . . .	—	—	—	—	1	—	—	—	1	1	—	—
	d) altre . . . . .	—	—	—	—	—	—	—	—	—	—	—	—
	<b>XI. - Malattie della gravidanza, parto e puerperio . . . . .</b>	<b>10</b>	<b>27</b>	<b>19</b>	<b>16</b>	<b>24</b>	<b>15</b>	<b>28</b>	<b>24</b>	<b>163</b>	<b>163</b>	<b>4</b>	<b>4</b>
140	Aborto con condizioni settiche . . . . .	—	1	—	1	2	1	1	2	8	8	—	—
141	Aborto, senza indicazione di condizioni settiche, ma comprese le emorragie . . . . .	—	—	1	—	—	—	—	—	1	1	—	—
142	Gestazione ectopica . . . . .	1	2	1	2	3	—	2	3	14	14	—	—
143	Altri accidenti della gravid. (non compr. le emorragie)	—	—	2	—	—	—	1	1	4	4	—	—
144	Emorragia puerperale . . . . .	4	7	3	5	7	4	8	6	44	44	—	2
	a) da placenta previa . . . . .	2	3	—	2	4	—	3	1	15	15	—	—
	b) altre emorragie . . . . .	2	4	3	3	3	4	5	5	29	29	—	2
145	Setticemia e infezioni puerperali (non specificate come conseguenza d'aborto) . . . . .	—	6	2	1	1	1	8	3	22	22	1	1
	a) setticemia e piemia puerperali . . . . .	—	6	2	1	1	1	8	3	22	22	1	1
	b) tetano puerperale . . . . .	—	—	—	—	—	—	—	—	—	—	—	—
146	Albuminuria e eclampsia puerperale . . . . .	1	6	6	2	3	7	6	4	35	35	1	—
147	Altre forme di tossiemia della gravidanza . . . . .	—	1	—	—	—	—	—	—	1	1	—	—
148	Phlegmasia alba dolens, embolia o morte improvvisa puerperale (non specificata come settica) . . . . .	—	2	—	—	5	—	1	2	10	10	1	—
	a) phlegmasia alba dolens e trombosi . . . . .	—	—	—	—	2	—	—	—	2	2	—	—
	b) embolia o morte improvvisa . . . . .	—	2	—	—	3	—	1	2	8	8	1	—
149	Altri accidenti del parto . . . . .	3	2	3	4	3	2	1	3	21	21	1	—
150	Altre malattie non definite o condizioni non specificate del puerperio . . . . .	1	—	1	1	—	—	—	—	3	3	—	—
	<b>XII. - Malattie della pelle e del tessuto cellulare . . . . .</b>	<b>12</b>	<b>27</b>	<b>16</b>	<b>23</b>	<b>37</b>	<b>26</b>	<b>36</b>	<b>27</b>	<b>204</b>	<b>82</b>	<b>9</b>	<b>1</b>
151	Foruncoli . . . . .	—	4	3	1	7	5	8	2	30	8	2	—
152	Flemmone, ascesso caldo . . . . .	12	16	7	18	23	18	19	16	129	49	5	—
153	Altre malattie della pelle, dei suoi annessi e del tes- tuto cellulare . . . . .	—	7	6	4	7	3	9	9	45	25	2	—
	<b>XIII. - Malattie delle ossa e degli organi della loco- mozione . . . . .</b>	<b>6</b>	<b>14</b>	<b>4</b>	<b>14</b>	<b>13</b>	<b>21</b>	<b>15</b>	<b>14</b>	<b>101</b>	<b>43</b>	<b>3</b>	<b>—</b>
154	Osteomielite infettiva acuta . . . . .	5	8	3	7	7	9	8	7	54	21	2	—
155	Altre malattie delle ossa eccettuata la tubercolosi . . . . .	—	2	—	1	1	4	1	3	12	6	—	—
156	Malattie delle articol. e degli altri organi della locom. a) articolazioni, eccettuata la tubercolosi e il reumatismo . . . . .	1	4	1	6	5	8	6	4	35	16	1	—
	b) altri organi della locomozione . . . . .	1	4	1	5	5	8	6	2	32	14	1	—
		—	—	—	1	—	—	—	2	3	2	—	—
	<b>XIV. - Vizi di conformazione congeniti . . . . .</b>	<b>11</b>	<b>50</b>	<b>24</b>	<b>49</b>	<b>54</b>	<b>64</b>	<b>39</b>	<b>38</b>	<b>329</b>	<b>132</b>	<b>3</b>	<b>1</b>
157	Vizi di conformaz. congeniti (non compr. i nati-morti). a) idrocefalia . . . . .	11	50	24	49	54	64	39	38	329	132	3	1
	b) spina bifida e meningocoele . . . . .	—	4	3	2	6	2	4	4	25	13	—	—
	c) malformazioni congenite del cuore . . . . .	1	7	1	8	5	7	6	6	41	15	—	—
	d) mostruosità . . . . .	6	30	9	17	27	35	13	18	155	65	—	—
	e) altri . . . . .	1	1	1	5	2	3	5	1	19	9	1	—
		3	8	10	17	14	17	11	9	89	30	1	—
	<b>XV. - Malattie particolari della prima infanzia . . . . .</b>	<b>134</b>	<b>457</b>	<b>272</b>	<b>323</b>	<b>378</b>	<b>414</b>	<b>343</b>	<b>389</b>	<b>2.710</b>	<b>1.242</b>	<b>66</b>	<b>—</b>
158	Debolezza congenita . . . . .	28	177	171	98	101	143	78	131	927	430	14	—
159	Nascita prematura (non compresi i nati-morti) . . . . .	69	198	67	161	206	200	185	187	1.273	587	36	—
160	Conseguenze del parto (non compresi i nati-morti) a) con indicazione di operazione cesarea . . . . .	4	21	4	16	21	10	20	17	113	49	4	—
	b) senza indicazione di operazione cesarea . . . . .	4	—	—	—	—	—	—	—	1	—	—	
		—	21	4	16	21	10	20	16	112	49	4	—

(\*) Cfr. la corrispondente nota a pag. 258.

(a) Cfr. la nota (a) a pag. 258. — (b) Cfr. la nota (3) a pag. 6.

cause (\*). - Italia, Regioni e Provincie.  
1942

VENEZIA GIULIA E ZARA					EMILIA										TOSCANA						NUMERI DELL'ELENCO NOSOLOGICO (Nom. dett.)	
Istria (Pola)	Trieste	Zara	TOTALE		Bologna	Ferrara	Forlì	Modena	Parma	Piacenza	Ravenna	Reggio nell'Emilia	TOTALE		Apuania (b)	Arezzo	Firenze	Grosseto	Livorno	Lucca		
			MF	F									MF	F								
15	16	17	18	19	20	21	22	23	24	25	26	27	28	29	30	31	32	33	34	35	36	
1	10		14	3	10	4	10	3		2	6	3	38	8	2	3	6		4	2	134	
	7		9	3	8	1	7	1		1	2		20	6	1	1	3		3	1	a	
1	3		5		2	3	3	2		1	4	3	18	2	1	2	3		1		b	
																					c	
10	4		17	4	12	2	8	9	4	2	2	6	45	11	3	13	31	3	4	10	135	
8	3		13	4	8	2	8	6	3	2	2	5	36	11	2	8	26	3	3	8	a	
2	1		4		4		4	3	1	1		1	9		1	5	5		1	2	b	
3	5		9		4		1	1	1	2	1	1	10		1		9		5		136	
2	3		6		3		1	1	1	1			6						3		a	
1	2		3		1		1	1	1	1	1		4				9		2		b	
14	24	1	61		66	35	37	28	45	13	22	31	277		15	17	63	8	36	29	137	
	1		1						1		1		2				1	1		2	138	
2	3	1	7	7	9	2	6	7	6	3	1	5	39	39		1	3	4	4	3	139	
	2		3	3	7	1	3	2	4	1	1	2	21	21			2	3	3	2	a	
2	1	1	4	4	2	1	2	3	2	2		3	15	15		1		1	1	1	b	
													2	2								c
													1	1			1					d
9	7		24	24	13	6	25	13	12	5	6	9	89	89	6	13	17	8	9	10		
1	2		3	3	1	1	1	1			1	1	6	6	1	1			1		140	
					1	1	1						3	3		1					141	
3			3	3	6	1	2	1	3				14	14		2	3		1		142	
													1	1							143	
2	1		5	5	1	1	4	3	1	2	2	1	15	15	2	4	2	3	2	2	144	
	1		1	1			2	1		1	1		5	5	1		1	1			a	
2			4	4	1	1	2	2	1	1	1	1	10	10	1	4	1	2	2	2	b	
	3		5	5	1		3	1	3	1	2	2	13	13		4	7		3	1	145	
	3		5	5	1		3	1	3	1	2	2	13	13		4	7		3	1	a	
3	1		5	5	2	2	8	6	3			4	25	25	3	1	2	2	1	3	b	
																					147	
			2	2			2	1	1				4	4			1			2	148	
			2	2			2	1	1				4	4			1			2	a	
			1	1	1		3		1	2	1		8	8			2	2		2	b	
																		1			150	
10	27	4	60	27	25	22	14	18	17	4	10	17	127	52	12	13	36	8	21	16		
1	7	1	12	3	3	2	3		1	2	1	7	19	11	1	3	8	2	2		151	
8	14	2	37	18	17	11	8	8	10	2	5	6	67	24	10	8	24	5	15	14	152	
1	6	1	11	6	5	9	3	10	6		4	4	41	17	1	2	4	1	4	2	153	
12	6	5	31	14	15	7	9	9	8	14	3	5	70	27	3	9	18	4	14	7		
6	5	4	22	7	7	5	3	3	3	7		4	32	13	2	6	9	4	5	3	154	
1	1	1	3	2	4	1	3	4	2	3	1		18	9			3		2	1	155	
5			6	5	4	1	3	2	3	4	2	1	20	5	1	3	6		7	3	156	
5			6	5	4		3	2	3	3	2		17	4	1	3	6		6	2	a	
						1				1		1	3	1					1	1	b	
15	24	1	55	23	44	25	34	33	20	17	14	14	201	82	12	13	34	9	15	37		
15	24	1	55	23	44	25	34	33	20	17	14	14	201	82	12	13	34	9	15	37	157	
	2		4	1	5		2	3	2	4	2	2	21	5		2	4	1		2	a	
	1	1	3	1	3	8	5	4	3	5	1	1	30	12	4	4	3		5	6	b	
12	12		33	16	23	11	19	16	9	9	6	2	95	37	7	5	14	5	5	24	c	
1	1		3	1	2	3	2	4	2	1		2	16	8		1	2	1	2		d	
2	8		12	4	11	3	6	6	3		3	7	39	20	1	1	11	2	8	5	e	
290	129	29	610	255	302	174	302	351	173	131	80	262	1.775	747	92	208	351	95	94	159		
195	17	23	298	124	73	47	105	125	35	48	23	65	521	220	41	56	64	31	18	32	158	
68	93	6	232	102	172	93	153	177	101	54	41	164	955	411	38	115	230	48	61	83	159	
9	4		21	8	18	9	11	15	9	8	5	14	89	24	2	10	23	3	4	10	160	
													4	1			1				a	
9	4		21	8	16	9	11	13	9	8	5	14	85	23	2	10	22	3	4	10	b	

Segue Tav. 82. — Morti p  
Segue An

NUMERI DELL'ELENCO NOSOLOGICO (Nom. dett.)	CAUSE DI MORTE (a) (Vecchia nomenclatura - Conf. Internaz. 1929)	VENETO										TOTALE		Carnaro (Fiume)	Gorizia
		Belluno	Padova	Rovigo	Treviso	Udine	Venezia	Verona	Vicenza	M F	F				
												3	4		
161	Altre malattie speciali dell'infanzia . . . . .	33	61	30	48	50	61	60	54	397	176	12	1		
	a) atelectasia . . . . .	1	1	2	3	2	3	1	—	13	6	—	—		
	b) ittero dei neonati . . . . .	8	17	9	8	8	13	10	13	86	36	1	1		
	c) sclerema e altre . . . . .	24	43	19	37	40	45	49	41	298	134	11	1		
	<b>XVI. - Senilità . . . . .</b>	<b>210</b>	<b>447</b>	<b>238</b>	<b>402</b>	<b>712</b>	<b>233</b>	<b>476</b>	<b>370</b>	<b>3.088</b>	<b>1.708</b>	<b>150</b>	<b>45</b>		
162	Senilità . . . . .	210	447	238	402	712	233	476	370	3.088	1.708	150	45		
	a) con demenza senile . . . . .	6	13	4	11	11	16	15	21	97	53	4	1		
	b) senza demenza senile . . . . .	204	434	234	391	701	217	461	349	2.991	1.655	146	44		
	<b>XVII. - Morti violente e accidentali . . . . .</b>	<b>116</b>	<b>182</b>	<b>90</b>	<b>233</b>	<b>363</b>	<b>258</b>	<b>232</b>	<b>181</b>	<b>1.655</b>	<b>389</b>	<b>149</b>	<b>25</b>		
163 a 171	<b>Suicidi :</b>	<b>16</b>	<b>23</b>	<b>10</b>	<b>24</b>	<b>50</b>	<b>34</b>	<b>19</b>	<b>22</b>	<b>198</b>	<b>44</b>	<b>19</b>	<b>2</b>		
163	per ingestione di veleni solidi o liquidi o per as- sorbimento di sostanze corrosive . . . . .	1	2	1	1	4	1	2	1	13	6	—	—		
164	da gas tossici . . . . .	—	—	—	—	—	—	—	—	—	—	—	—		
165	per impiccamento o strangolamento . . . . .	6	7	2	13	23	13	6	7	77	11	7	1		
166	per annegamento . . . . .	3	7	4	1	6	8	3	3	35	15	2	—		
167	con arma da fuoco . . . . .	1	4	3	3	11	4	6	7	39	1	4	—		
168	con arma da punta e da taglio . . . . .	1	—	—	1	2	1	2	1	8	3	1	—		
169	per precipitazione da un luogo elevato . . . . .	4	—	—	5	2	5	—	1	17	7	3	—		
170	per schiacciamento . . . . .	—	2	—	—	—	—	—	1	3	—	1	—		
171	con altri mezzi . . . . .	—	1	—	—	2	2	—	1	6	1	1	—		
172 a 175	<b>Omicidi (1) :</b>	<b>—</b>	<b>2</b>	<b>2</b>	<b>5</b>	<b>7</b>	<b>6</b>	<b>6</b>	<b>5</b>	<b>33</b>	<b>13</b>	<b>9</b>	<b>2</b>		
172	Infanticidio (fanciulli al disotto d'un anno) . . . . .	—	—	—	—	1	—	—	1	2	1	—	—		
	a) subito dopo la nascita . . . . .	—	—	—	—	1	—	—	—	1	1	—	—		
	b) altri, prima d'un anno . . . . .	—	—	—	—	—	—	—	1	1	—	—	—		
173	Omicidi con arma da fuoco (persona di un anno e più)	—	2	—	2	3	5	2	2	16	7	5	2		
174	Omicidi con arma da taglio e da punta (persone di un anno e più)	—	—	—	2	2	—	—	—	4	3	1	—		
175	Omicidi con altri mezzi su persone di un anno e più	—	—	2	1	1	1	4	2	11	2	3	—		
176 a 194	<b>Morti accidentali :</b>	<b>88</b>	<b>135</b>	<b>76</b>	<b>182</b>	<b>277</b>	<b>204</b>	<b>190</b>	<b>138</b>	<b>1.290</b>	<b>296</b>	<b>73</b>	<b>12</b>		
176	Morsi o punture d'animali velenosi . . . . .	—	—	—	1	1	—	—	—	2	—	—	—		
177	Avvelenamenti da alimenti guasti . . . . .	—	—	—	—	3	1	1	—	5	1	1	—		
178	Assorbimento di gas tossici . . . . .	—	—	1	—	2	13	—	—	16	6	4	—		
179	Altri avvelenamenti accidentali acuti, eccettuati quelli da gas . . . . .	3	3	1	2	6	3	2	—	20	6	1	—		
180	Per incendio . . . . .	—	1	—	—	—	1	—	—	2	—	—	—		
181	Per ustioni accidentali (diverse da quelle per incendio)	5	16	8	17	23	27	8	15	119	64	6	1		
182	Per soffocazione meccanica accidentale . . . . .	1	1	1	4	—	5	4	2	18	8	2	—		
183	Per annegamento accidentale . . . . .	7	38	25	40	36	55	40	21	262	62	6	1		
184	Per trauma accidentale da arma da fuoco (escluse le ferite di guerra) . . . . .	2	3	—	2	5	4	7	1	24	2	5	1		
185	Per trauma accidentale da arma da punta o da taglio (escluse le ferite di guerra) . . . . .	1	—	—	—	—	—	1	—	2	—	—	—		
186	Per lesioni accidentali da caduta, schiacciamento, frana	52	55	28	74	134	49	107	72	571	108	24	5		
187	Per cataclisma (tutte le morti attribuite ad un catacli- sma, qualunque sia la sua natura) . . . . .	—	—	—	—	—	—	—	—	—	—	—	—		
188	Per violenze di animali . . . . .	—	1	1	2	6	1	3	2	16	4	2	—		
189	Per fame o sete . . . . .	—	—	—	—	—	—	—	—	—	—	—	—		
190	Per freddo eccessivo . . . . .	1	1	—	7	3	18	2	3	35	3	2	—		
191	Per caldo eccessivo . . . . .	—	—	—	1	1	1	1	1	5	2	—	—		
192	Per fulmine . . . . .	1	3	1	2	3	—	1	2	13	2	1	—		
193	Per accidenti dovuti a corrente elettrica . . . . .	1	—	1	1	7	4	1	2	17	1	2	—		
194	Per altri accidenti . . . . .	14	13	9	29	47	22	12	17	163	27	17	2		
	a) corpi estranei . . . . .	—	—	—	—	—	—	—	—	—	—	—	—		
	b) altri . . . . .	14	13	9	29	47	22	12	17	163	27	17	2		
195	Morte violenta, di cui la natura (accidente, omicidio, suicidio) è sconosciuta . . . . .	12	22	2	21	25	14	17	15	128	36	36	3		
196	Per ferite di guerra . . . . .	—	—	—	1	4	—	—	1	6	—	12	4		
198	Per esecuzione giudiziaria . . . . .	—	—	—	—	—	—	—	—	—	—	—	—		
	<b>XVIII. - Cause di morte non determinate . . . . .</b>	<b>44</b>	<b>130</b>	<b>85</b>	<b>129</b>	<b>181</b>	<b>140</b>	<b>142</b>	<b>125</b>	<b>976</b>	<b>405</b>	<b>25</b>	<b>6</b>		
199	Morte improvvisa . . . . .	13	56	29	54	86	62	81	65	446	180	8	2		
200	Cause non specificate o mal definite . . . . .	31	74	56	75	95	78	61	60	530	225	17	4		
	<b>COMPLESSO . . . . .</b>	<b>2.939</b>	<b>7.482</b>	<b>3.617</b>	<b>6.830</b>	<b>9.978</b>	<b>7.551</b>	<b>7.340</b>	<b>6.518</b>	<b>52.255</b>	<b>24.793</b>	<b>1.718</b>	<b>3.07</b>		

(\*) Cfr. la corrispondente nota a pag. 258.

(a.) Cfr. la nota (a) a pag. 258. — (b) Cfr. la nota (3) a pag. 6.

(1) Cfr. la nota (1) a pag. 190.

cause (\*) - Italia, Regioni e Provincie.  
1942

VENEZIA GIULIA E ZARA				EMILIA										TOSCANA						NUMERI DELL'ELENCO NOSOLOGICO (Nom. dett.)	
Istria (Pola)	Trieste	Zara	TOTALE		Bologna	Ferrara	Forlì	Modena	Parma	Piacenza	Ravenna	Reggio nell'Emilia	TOTALE		Apuania (b)	Arezzo	Firenze	Grosseto	Livorno		Lucca
			MF	F									MF	F							
15	16	17	18	19	20	21	22	23	24	25	26	27	28	29	30	31	32	33	34	35	36
18	15	—	59	21	39	25	33	34	28	21	11	19	210	92	11	27	34	13	11	34	161
1	2	—	3	—	1	1	2	1	3	—	—	—	9	4	1	—	5	2	—	1	a
1	3	—	7	2	6	5	7	8	6	2	2	1	37	17	1	2	8	2	1	7	b
16	10	—	49	19	32	19	24	25	19	19	8	18	164	71	9	25	21	9	10	26	c
<b>719</b>	<b>484</b>	<b>19</b>	<b>1.826</b>	<b>985</b>	<b>380</b>	<b>208</b>	<b>383</b>	<b>388</b>	<b>323</b>	<b>332</b>	<b>257</b>	<b>332</b>	<b>2.603</b>	<b>1.383</b>	<b>344</b>	<b>312</b>	<b>926</b>	<b>215</b>	<b>161</b>	<b>380</b>	
719	484	19	1.826	985	380	208	383	388	323	332	257	332	2.603	1.383	344	312	926	215	161	380	162
6	22	—	46	30	18	9	8	2	4	8	2	36	87	37	2	8	33	2	4	10	a
713	462	19	1.780	955	362	199	375	386	319	324	255	296	2.516	1.346	342	304	893	213	157	370	b
<b>164</b>	<b>303</b>	<b>32</b>	<b>898</b>	<b>165</b>	<b>335</b>	<b>125</b>	<b>160</b>	<b>181</b>	<b>150</b>	<b>118</b>	<b>115</b>	<b>129</b>	<b>1.313</b>	<b>339</b>	<b>97</b>	<b>103</b>	<b>360</b>	<b>116</b>	<b>178</b>	<b>127</b>	
<b>20</b>	<b>46</b>	<b>4</b>	<b>116</b>	<b>27</b>	<b>75</b>	<b>23</b>	<b>33</b>	<b>47</b>	<b>36</b>	<b>18</b>	<b>29</b>	<b>30</b>	<b>291</b>	<b>89</b>	<b>11</b>	<b>10</b>	<b>69</b>	<b>14</b>	<b>30</b>	<b>9</b>	163 a 171
—	8	—	9	7	3	—	—	6	3	1	—	2	15	8	—	1	8	—	1	—	163
—	2	—	2	1	1	1	4	—	—	—	—	—	6	4	1	—	2	1	1	—	164
6	9	1	37	—	29	6	12	18	15	10	10	12	112	29	5	5	24	3	8	3	165
3	3	—	12	7	9	4	5	7	9	2	4	9	49	23	—	2	8	1	3	1	166
7	14	2	34	3	16	5	5	1	4	2	10	3	46	5	—	11	5	9	2	—	167
1	1	—	3	—	1	1	1	3	—	1	—	1	8	2	—	6	—	—	—	1	168
3	8	1	16	8	14	—	2	5	2	1	2	—	26	8	4	2	6	3	4	1	169
—	1	—	2	1	2	6	4	6	2	1	3	3	27	9	1	—	3	—	2	—	170
—	—	—	1	—	—	—	—	1	1	—	—	—	2	1	—	—	1	1	2	1	171
<b>6</b>	<b>18</b>	<b>1</b>	<b>61</b>	<b>8</b>	<b>3</b>	—	<b>3</b>	<b>7</b>	<b>2</b>	<b>1</b>	<b>4</b>	—	<b>20</b>	<b>6</b>	<b>3</b>	<b>2</b>	<b>1</b>	<b>1</b>	<b>6</b>	<b>2</b>	172 a 175
—	—	—	—	—	—	—	—	1	—	—	—	—	2	1	—	1	—	—	—	—	172
—	—	—	—	—	—	—	—	1	—	—	—	—	2	1	—	1	—	—	—	—	a
6	17	—	53	6	2	—	2	—	—	1	3	—	8	1	3	1	1	1	2	2	173
—	—	—	1	—	—	—	—	3	1	—	—	—	4	2	—	—	—	—	—	—	174
—	1	1	7	2	1	—	1	3	—	—	—	—	6	2	—	—	—	—	4	—	175
<b>119</b>	<b>216</b>	<b>16</b>	<b>545</b>	<b>119</b>	<b>225</b>	<b>95</b>	<b>104</b>	<b>116</b>	<b>93</b>	<b>79</b>	<b>76</b>	<b>89</b>	<b>877</b>	<b>222</b>	<b>72</b>	<b>81</b>	<b>268</b>	<b>92</b>	<b>120</b>	<b>95</b>	176 a 194
—	—	—	—	—	—	—	—	—	—	—	—	—	—	—	—	1	—	1	—	—	176
1	2	—	4	1	1	—	2	—	—	—	—	1	4	2	—	1	2	—	4	—	177
2	5	—	11	6	5	2	—	—	—	1	1	—	9	4	1	1	4	—	1	1	178
2	5	—	12	10	4	—	1	1	1	—	—	—	7	4	1	3	5	1	2	—	179
1	—	—	1	—	—	1	—	2	—	—	—	—	3	2	—	—	1	1	1	—	180
9	10	1	36	18	17	13	12	22	17	9	4	14	108	51	10	11	15	3	7	10	181
1	1	—	5	1	4	—	—	—	1	—	1	—	6	1	1	—	—	—	—	—	182
15	30	4	70	11	25	23	14	19	9	18	11	15	134	32	2	16	34	8	17	18	183
4	15	4	39	4	2	2	4	1	1	—	1	1	12	1	1	—	4	1	2	2	184
1	—	2	3	1	—	—	—	—	—	—	—	—	—	—	—	—	—	—	—	—	185
55	113	—	244	58	143	41	52	55	53	37	50	45	476	109	37	38	167	55	68	41	186
—	—	—	—	—	—	—	—	—	—	—	—	—	—	—	—	—	—	—	—	—	187
1	3	2	9	1	2	4	4	2	—	2	—	1	15	1	—	—	2	1	—	1	188
—	—	—	—	—	—	—	—	—	—	—	—	—	—	—	—	—	—	—	—	—	189
8	5	1	18	3	3	1	5	1	3	1	2	1	17	2	1	1	4	3	3	2	190
—	—	—	—	—	—	—	—	—	—	—	—	—	1	1	1	1	1	1	1	—	191
2	1	—	4	1	—	1	—	—	2	—	—	—	3	—	1	1	4	1	1	1	192
3	4	—	10	—	—	2	—	3	1	—	—	3	9	—	—	2	2	2	2	2	193
14	22	2	79	4	19	5	10	10	5	11	6	7	73	13	16	5	24	14	11	17	194
2	—	—	2	—	—	—	—	—	—	—	1	1	2	1	—	—	—	—	—	—	a
12	22	2	77	4	19	5	10	10	5	11	5	6	71	12	16	5	24	14	11	17	b
13	12	8	100	11	20	7	18	7	17	12	6	9	96	22	11	10	20	9	18	13	195
6	11	3	76	—	12	—	2	4	2	8	—	1	29	—	—	—	2	—	4	8	196
—	—	—	—	—	—	—	—	—	—	—	—	—	—	—	—	—	—	—	—	—	198
<b>109</b>	<b>47</b>	<b>13</b>	<b>261</b>	<b>130</b>	<b>148</b>	<b>51</b>	<b>89</b>	<b>100</b>	<b>61</b>	<b>46</b>	<b>35</b>	<b>44</b>	<b>574</b>	<b>222</b>	<b>66</b>	<b>52</b>	<b>158</b>	<b>36</b>	<b>56</b>	<b>92</b>	
10	27	5	76	27	78	23	30	40	23	21	30	16	261	91	30	24	72	8	22	31	199
99	20	8	185	103	70	28	59	60	38	25	5	28	313	131	36	28	86	28	34	61	200
<b>4.278</b>	<b>5.402</b>	<b>515</b>	<b>14.990</b>	<b>6.704</b>	<b>9.714</b>	<b>4.109</b>	<b>5.725</b>	<b>5.342</b>	<b>4.590</b>	<b>3.525</b>	<b>3.300</b>	<b>4.411</b>	<b>40.716</b>	<b>18.621</b>	<b>2.743</b>	<b>4.117</b>	<b>12.261</b>	<b>2.211</b>	<b>4.056</b>	<b>5.133</b>	

NUMERO DELL'ELENCO NOSOLOGICO (Nom. dett.)	CAUSE DI MORTE (a) (Vecchia nomenclatura - Conf. Internaz. 1929)	Segue TOSCANA					MARCHE					Perugia	
		Pisa	Pistoia	Siena	TOTALE		Ancona	Ascoli Piceno	Macerata	Pesaro e Urbino	TOTALE		
					MF	F					MF		F
1	2	3	4	5	6	7	8	9	10	11	12	13	14
	<b>I. - Malattie infettive e parassitarie . . . . .</b>	<b>731</b>	<b>322</b>	<b>476</b>	<b>5.477</b>	<b>2.400</b>	<b>624</b>	<b>376</b>	<b>313</b>	<b>362</b>	<b>1.675</b>	<b>770</b>	<b>77</b>
1 a 2	<i>Febbre tifoidea e paratifi . . . . .</i>	<b>32</b>	<b>13</b>	<b>20</b>	<b>259</b>	<b>158</b>	<b>36</b>	<b>28</b>	<b>19</b>	<b>24</b>	<b>107</b>	<b>61</b>	<b>6</b>
1	Febbre tifoidea (tifo addominale) . . . . .	27	12	16	234	147	33	28	16	23	100	57	6
2	Paratifo . . . . .	5	1	4	25	11	3	—	3	1	7	4	—
3	Tifo petecchiale . . . . .	—	—	—	—	—	—	—	1	—	1	1	—
4	Febbre ricorrente . . . . .	—	—	—	—	—	—	—	—	—	—	—	—
5	Febbre ondulante . . . . .	6	4	—	30	11	1	—	—	—	1	1	—
7	Morbillo . . . . .	2	1	—	19	6	4	2	6	9	21	8	—
8	Scarlattina . . . . .	—	—	2	8	7	1	—	6	—	7	4	—
9	Tosse convulsa . . . . .	11	4	7	56	36	25	20	10	8	63	30	2
10	Difterite . . . . .	19	16	9	122	64	26	27	28	19	100	48	5
11	Influenza . . . . .	45	20	18	263	128	20	28	11	24	83	32	4
	a) con complicazioni respiratorie indicate . . . . .	37	15	15	214	103	17	26	10	18	71	29	3
	b) senza complicazioni respiratorie indicate . . . . .	8	5	3	49	25	3	2	1	6	12	3	—
13	Dissenteria . . . . .	—	1	1	10	1	2	4	1	1	8	3	—
	a) amebica . . . . .	—	1	1	4	1	—	3	1	—	4	1	—
	b) bacillare . . . . .	—	—	—	2	—	—	—	—	—	—	—	—
	c) non specificata o dovuta ad altre cause . . . . .	—	—	—	4	—	2	1	—	1	4	2	—
15	Risipola . . . . .	7	4	2	47	17	8	5	5	5	23	10	—
16	Poliomielite anteriore acuta e poliencfalite acuta . . . . .	2	3	2	21	11	5	3	7	—	15	5	—
17	Encefalite letargica o epidemica . . . . .	16	2	5	53	19	—	5	7	4	16	4	—
18	Meningite cerebro-spinale epidemica . . . . .	—	1	1	24	11	10	5	5	3	23	12	—
20	Pustola maligna o carbonchio (bacillus anthracis) . . . . .	—	2	—	6	2	—	—	1	2	3	1	—
21	Rabbia . . . . .	—	—	—	—	—	—	—	—	—	—	—	—
22	Tetano . . . . .	7	5	7	52	18	9	6	4	20	39	13	1
23 a 32	<b>Tubercolosi . . . . .</b>	<b>515</b>	<b>208</b>	<b>375</b>	<b>4.056</b>	<b>1.716</b>	<b>419</b>	<b>203</b>	<b>178</b>	<b>211</b>	<b>1.011</b>	<b>461</b>	<b>49</b>
23	dell'apparato respiratorio (compresi i gangli tra- cheo-bronchiali) . . . . .	395	138	303	3.158	1.285	318	146	102	151	717	308	34
24	delle meningi e del sistema nervoso centrale . . . . .	40	20	22	300	142	27	28	18	24	97	46	4
25	degli intestini e del peritoneo (compresi i gangli mesenterici e retroperitoneali) . . . . .	23	8	9	146	80	14	5	16	10	45	26	28
26	della colonna vertebrale . . . . .	4	7	4	72	39	3	4	12	4	23	17	9
27	delle ossa e delle articolazioni (colonna vertebrale eccettuata) . . . . .	16	13	8	114	62	7	3	10	7	27	14	12
28	della pelle e del tessuto cellulare sottocutaneo . . . . .	—	—	—	5	2	1	1	1	1	4	1	1
29	del sistema linfatico (eccettuati i gangli bronchiali mesenterici e retroperitoneali) . . . . .	1	1	3	12	5	2	2	1	—	5	3	1
30	dell'apparato genito-urinario . . . . .	4	3	3	27	6	3	3	—	3	9	3	4
31	Altre localizzazioni della tubercolosi . . . . .	—	1	1	2	2	—	—	—	—	—	—	—
32	Tubercolosi disseminate . . . . .	32	17	22	220	93	44	11	18	11	84	43	49
	a) acuta . . . . .	11	3	10	90	41	23	8	9	5	45	21	18
	b) cronica . . . . .	—	2	—	36	13	3	—	—	—	3	1	2
	c) non specificata . . . . .	21	12	12	94	39	18	3	9	6	36	21	32
33	Lebbra . . . . .	—	—	—	1	1	—	—	—	—	—	—	—
34	Sifilide . . . . .	9	5	2	56	17	18	6	3	5	32	12	8
	a) congenita . . . . .	—	1	1	16	9	6	3	—	2	11	6	—
	b) acquisita . . . . .	—	—	—	—	—	—	—	—	—	—	—	—
	c) non specificata . . . . .	9	4	1	40	8	12	2	3	3	20	6	7
35	Infezione gonococcica e altre malattie veneree . . . . .	—	—	—	—	—	—	—	—	—	—	—	—
36	Infezione purulenta e setticemia, non puerperali . . . . .	53	27	24	343	160	33	27	18	20	98	54	39
	a) setticemia . . . . .	49	24	21	313	145	30	23	17	19	89	49	34
	b) piemia . . . . .	4	3	3	29	14	2	3	1	1	7	3	4
	c) cangrena gassosa . . . . .	—	—	—	1	1	1	1	—	—	2	2	1
38	Malaria . . . . .	2	3	—	17	—	—	1	—	1	2	—	7
	a) febbre malarica . . . . .	1	3	—	14	—	—	1	—	1	2	—	5
	b) cachessia palustre . . . . .	1	—	—	3	—	—	—	—	—	—	—	2
39	Altre malattie dovute a protozoi parassiti . . . . .	—	—	—	1	—	1	—	—	—	1	1	—
40	Anchilostomiasi . . . . .	—	—	—	1	—	—	—	—	—	—	—	—
41	Cisti idatica . . . . .	3	1	1	7	7	—	—	—	1	1	—	1
	a) del fegato . . . . .	2	—	—	3	3	—	—	—	—	—	—	—
	b) altre localizzazioni . . . . .	1	1	1	4	4	—	—	—	1	1	—	1

(\*) Cfr. la corrispondente nota a pag. 258.

(a) Cfr. la nota (a) a pag. 258. — (b) Cfr. la nota (3) a pag. 7.

cause (\*). - Italia, Regioni e Provincie.  
1942

UMBRIA			LAZIO						ABRUZZI E MOLISE					CAMPANIA					NUMERI DELL'ELENCO NOSOLOGICO (Nom. dett.)				
Terni	TOTALE		Frosinone	Littoria (b)	Rieti	Roma	Viterbo	TOTALE		Campobasso	Chieti	L'Aquila	Pescara	Teramo	TOTALE		Avellino	Benevento		Napoli	Salerno	TOTALE	
	MF	F						MF	F						MF	F						MF	F
15	16	17	18	19	20	21	22	23	24	25	26	27	28	29	30	31	32	33	34	35	36	37	38
213	990	476	473	240	153	3.908	313	5.087	2.371	357	512	504	285	374	2.032	1.011	444	329	4.749	1.142	6.664	2.908	
16	80	46	54	60	12	174	43	343	189	11	28	77	35	41	192	116	50	24	295	88	457	245	1 a 2
15	75	42	52	59	12	137	41	301	169	9	28	73	34	41	185	115	44	21	269	77	411	225	1
1	5	4	2	1	—	37	2	42	20	2	—	4	1	—	7	1	6	3	26	11	46	20	2
—	—	—	—	—	—	1	—	1	—	—	—	—	—	—	—	—	—	—	—	—	—	—	3
—	—	—	—	—	—	4	—	4	4	—	—	1	—	—	1	1	4	—	8	7	19	10	5
4	9	4	7	7	3	63	2	82	40	16	5	6	3	2	32	14	37	12	66	24	139	55	7
1	2	1	3	—	1	19	—	23	13	1	—	2	—	2	5	5	1	3	14	1	19	10	8
5	26	15	8	5	5	52	5	75	47	2	15	15	5	7	44	20	10	6	68	43	127	68	9
8	62	36	28	18	19	195	20	280	136	35	30	22	17	22	126	60	22	17	182	26	247	105	10
19	63	31	74	17	4	144	32	271	132	42	44	62	16	17	181	86	55	42	283	96	476	214	11
12	47	23	58	11	3	110	27	209	107	26	24	51	13	13	127	52	28	201	66	327	143	a	
7	16	8	16	6	1	34	5	62	25	16	20	11	3	4	54	34	23	14	82	30	149	71	b
—	2	1	—	3	—	4	1	8	2	2	3	2	4	—	11	6	2	1	91	9	103	9	13
—	—	—	—	1	—	3	—	4	1	—	—	—	—	—	—	—	—	—	31	—	31	1	a
—	—	—	—	—	—	1	—	2	2	2	2	1	3	—	8	8	2	—	6	3	11	2	b
—	2	1	—	—	—	1	—	2	2	—	1	1	1	—	3	3	—	1	54	6	61	6	c
1	10	6	7	—	2	41	3	53	22	3	11	7	6	1	28	17	7	12	47	12	78	40	15
2	3	1	3	2	1	13	1	20	9	2	4	1	1	3	11	5	2	6	23	2	33	16	16
1	8	4	3	—	2	16	6	27	11	2	1	1	2	—	6	2	—	—	12	19	31	11	17
2	6	3	8	4	1	16	5	34	12	1	9	6	—	1	18	6	4	3	77	4	88	43	18
—	—	—	1	—	—	4	—	5	1	3	2	—	—	—	5	1	1	1	3	1	6	2	20
—	—	—	2	—	—	1	—	3	—	—	—	—	—	—	—	—	—	—	3	—	3	—	21
3	13	5	7	4	1	18	1	31	9	1	8	4	6	7	26	9	16	9	49	11	85	33	22
129	619	283	215	79	81	2718	147	3.240	1.485	153	286	232	149	245	1.065	536	154	125	2.751	584	3.614	1.543	23 a 32
92	434	207	140	49	46	2.194	97	2526	1.150	88	206	136	103	198	731	356	81	73	2.222	484	2.860	1.170	23
22	66	30	33	16	12	285	25	371	175	23	32	39	11	17	122	61	24	24	273	33	354	175	24
5	33	16	15	6	11	58	7	97	47	17	14	17	8	13	69	45	21	6	104	21	152	78	25
2	11	9	4	2	1	32	2	41	18	8	4	8	6	2	28	16	2	4	46	13	65	32	26
—	12	3	7	—	6	29	6	48	21	3	7	6	3	2	21	10	7	2	26	9	44	25	27
—	1	—	—	—	1	1	—	2	1	—	—	1	1	1	3	3	1	—	1	1	3	2	28
1	2	—	1	—	—	3	—	4	4	—	—	—	—	—	—	—	—	1	5	2	8	5	29
—	4	2	2	1	1	35	1	40	17	1	4	2	2	2	11	5	1	—	8	1	10	3	30
1	1	—	—	—	—	1	—	1	1	1	—	—	—	—	2	2	—	—	1	1	2	1	31
6	55	16	13	5	3	80	9	110	51	12	19	23	14	10	78	38	17	15	65	19	116	52	32
3	18	7	7	1	1	54	6	69	33	4	6	15	8	2	35	19	—	4	29	4	37	16	a
—	2	—	1	1	1	17	—	20	11	—	1	3	—	1	5	2	3	11	20	1	25	12	b
3	35	9	5	3	1	9	3	21	7	8	12	5	6	7	38	17	14	10	16	14	54	24	c
—	—	—	—	—	—	—	—	—	—	—	—	—	—	—	—	—	—	—	—	1	1	1	33
1	9	5	5	9	3	186	11	214	77	16	13	10	10	12	61	25	8	7	290	53	358	132	34
1	1	1	1	4	—	62	3	70	31	6	5	6	3	4	24	12	2	4	167	18	181	84	a
—	1	1	—	—	—	1	—	1	1	1	—	1	—	—	2	2	—	—	1	1	2	—	b
—	7	3	4	5	3	123	8	143	45	9	8	3	7	8	35	13	5	3	132	35	175	48	c
—	—	—	—	—	—	—	—	—	—	—	2	—	—	—	2	1	1	—	1	1	3	1	35
14	55	27	29	17	13	186	27	272	142	29	20	24	14	10	97	50	34	33	346	96	509	259	36
11	45	25	25	14	10	166	23	238	128	27	18	21	13	8	87	43	28	26	297	80	431	221	a
2	6	1	3	3	3	19	3	31	14	2	2	3	1	2	10	7	5	7	48	16	76	36	b
1	2	1	1	—	—	1	—	3	—	—	—	—	—	—	1	1	1	—	1	1	2	2	c
—	7	—	6	—	—	23	1	30	5	14	7	7	2	2	32	10	5	3	29	23	60	7	38
—	5	—	—	—	—	21	1	27	4	12	6	7	2	2	29	8	5	3	21	21	50	7	a
—	2	—	1	—	—	2	—	3	1	—	—	—	—	—	3	2	—	—	8	2	10	—	b
—	—	—	—	—	—	—	—	—	—	—	—	—	—	—	—	—	—	1	7	—	8	4	39
—	—	—	—	—	—	—	—	—	—	—	1	—	—	—	1	1	—	—	1	1	1	1	40
4	5	3	1	—	—	9	4	14	7	—	—	5	2	—	7	6	—	—	4	—	4	1	41
3	4	8	—	—	—	4	—	4	2	—	—	4	2	—	6	5	—	—	—	—	2	—	a
1	1	—	1	—	—	5	4	10	5	—	—	1	—	—	1	1	—	—	—	—	2	—	b

Segue Tav. 82. — Morti p  
Segue An

NUMERI DELL'ELENCO NOSOLOGICO (Nom. dett.)	CAUSE DI MORTE (a) (Vecchia nomenclatura - Conf. Internaz. 1929)	Segue TOSCANA					MARCHE					Perugia	
		Pisa	Pistoia	Siena	TOTALE		Ancona	Ascoli Piceno	Macerata	Pesaro e Urbino	TOTALE		
					MF	F					MF		F
1	2	3	4	5	6	7	8	9	10	11	12	13	14
42	Altre malattie dovute a elminti . . . . .	—	—	—	8	4	—	5	3	4	12	7	
43	Micosi . . . . .	2	1	—	8	4	1	1	—	1	3	1	
44	Altre malattie infettive e parassitarie . . . . .	—	1	—	9	2	5	—	—	—	5	1	
	<b>II. - Tumori (neoplasie) . . . . .</b>	<b>461</b>	<b>295</b>	<b>484</b>	<b>4.558</b>	<b>2.256</b>	<b>371</b>	<b>213</b>	<b>300</b>	<b>353</b>	<b>1.237</b>	<b>628</b>	<b>4</b>
45 a 53	<b>Cancro e altri tumori maligni . . . . .</b>	<b>440</b>	<b>278</b>	<b>462</b>	<b>4.328</b>	<b>2.109</b>	<b>355</b>	<b>204</b>	<b>281</b>	<b>344</b>	<b>1.187</b>	<b>597</b>	<b>41</b>
45	Tumori maligni della cavità boccale e della faringe . . . . .	14	9	12	118	17	14	13	10	7	44	5	
46	Tumori maligni del tubo digerente e del peritoneo . . . . .	290	178	353	2.911	1.265	192	96	190	234	712	323	24
	a) esofago . . . . .	13	6	6	88	18	9	2	6	5	22	4	
	b) stomaco e duodeno . . . . .	157	108	267	1.874	763	122	64	133	162	481	206	18
	c) retto . . . . .	25	6	14	167	66	7	7	7	9	30	13	
	d) fegato e vie biliari . . . . .	45	30	30	402	211	21	12	30	33	96	53	
	e) pancreas . . . . .	2	1	4	37	17	7	5	2	4	18	12	
	f) peritoneo . . . . .	1	—	6	25	12	3	1	2	2	8	4	
	g) altri organi . . . . .	47	27	26	318	176	23	5	10	19	57	31	
47	Tumori maligni dell'apparato respiratorio . . . . .	14	13	10	149	43	19	5	12	7	43	11	1
48	— dell'utero . . . . .	33	20	16	256	256	36	16	18	19	89	89	3
49	— degli altri organi genitali della donna . . . . .	6	4	4	55	55	3	3	1	3	10	10	
50	— delle mammelle . . . . .	31	17	20	216	215	22	16	17	16	71	71	2
51	— degli organi genito-urinari dell'uomo . . . . .	12	8	10	145	—	15	7	2	16	40	—	1
52	— della pelle . . . . .	6	7	5	45	19	6	5	5	7	23	11	
53	— di altri organi o di organi non specificati . . . . .	34	22	32	433	239	48	43	29	35	155	77	4
54	Tumori non maligni . . . . .	3	2	5	54	49	6	4	3	2	15	13	
	a) organi genitali della donna . . . . .	2	2	3	38	38	5	3	2	2	12	12	
	b) altri organi . . . . .	1	—	2	16	11	1	1	1	—	3	1	
55	Tumori di cui il carattere maligno non è specificato . . . . .	18	15	17	176	98	10	5	13	7	35	18	1
	a) organi genitali della donna . . . . .	—	2	1	19	19	—	1	1	1	3	3	
	b) altri organi . . . . .	18	13	16	157	79	10	4	12	6	32	15	1
	<b>III. - Malattie reumatiche, della nutrizione, delle ghiandole endocrine e altre malattie generali . . . . .</b>	<b>98</b>	<b>52</b>	<b>58</b>	<b>731</b>	<b>440</b>	<b>93</b>	<b>57</b>	<b>54</b>	<b>80</b>	<b>284</b>	<b>165</b>	<b>15</b>
56	Reumatismo articolare acuto . . . . .	27	10	17	166	94	17	6	9	12	44	23	3
57	Reumatismo cronico, osteo-artrite . . . . .	15	12	13	140	96	14	10	6	11	41	23	1
58	Gotta . . . . .	—	—	1	3	2	2	—	—	—	2	—	
59	Diabete mellito . . . . .	42	27	18	339	202	51	29	22	32	134	86	6
60	Scorbuto . . . . .	—	—	—	2	1	—	—	—	—	—	—	
	a) scorbuto infantile (morbo di Barlow) . . . . .	—	—	—	1	—	—	—	—	—	—	—	
	b) scorbuto . . . . .	—	—	—	1	1	—	—	—	—	—	—	
61	Beriberi . . . . .	—	—	—	—	—	—	—	—	—	—	—	
62	Pellagra . . . . .	—	—	—	—	—	—	—	—	1	1	1	
63	Rachitismo . . . . .	—	—	1	6	2	—	3	6	8	17	8	1
64	Osteomalacia . . . . .	1	—	—	2	2	—	—	—	—	—	—	
65	Malattie della ghiandola pituitaria (ipofisi) . . . . .	—	—	—	2	2	2	—	—	1	3	1	
66	Malattie della ghiandola tiroide e delle ghiandole paratiroidi . . . . .	5	1	3	26	21	1	1	3	—	5	5	
	a) gozzo semplice . . . . .	1	—	1	5	3	—	1	2	—	3	3	
	b) gozzo esoftalmico . . . . .	3	1	1	14	12	1	—	—	—	1	1	
	c) mixedema e cretinismo . . . . .	—	—	1	1	1	—	—	—	—	—	—	
	d) tetania . . . . .	—	—	—	2	1	—	—	—	—	—	—	
	e) altre . . . . .	1	—	—	4	4	—	—	—	—	—	—	
67	Malattie del timo . . . . .	2	1	4	22	10	3	4	4	6	17	9	1
68	Malattie delle ghiandole o capsule surrenali (malattia d'Addison) non indicate come tubercolari . . . . .	3	1	1	17	6	2	4	2	8	16	8	
69	Altre malattie generali . . . . .	3	—	—	6	2	1	—	2	1	4	1	
	<b>IV. - Malattie del sangue e degli organi ematopoietici . . . . .</b>	<b>18</b>	<b>6</b>	<b>21</b>	<b>199</b>	<b>90</b>	<b>37</b>	<b>26</b>	<b>19</b>	<b>23</b>	<b>105</b>	<b>44</b>	<b>2</b>
70	Stati emorragipari . . . . .	—	2	1	21	13	7	3	5	5	20	9	
	a) porpora primitiva . . . . .	—	1	1	18	11	6	3	3	5	17	7	
	b) emofilia . . . . .	—	1	—	3	2	1	—	2	—	3	2	
71	Anemie . . . . .	7	1	7	57	24	8	14	7	8	37	22	1
	a) anemia pernicioso progressiva . . . . .	3	1	5	35	15	4	9	6	6	25	13	
	b) altre . . . . .	4	—	2	22	9	4	5	1	2	12	9	

(\*) Cfr. la corrispondente nota a pag. 258.

(a) Cfr. la nota (a) a pag. 258. — (b) Cfr. la nota (3) a pag. 7.

cause (\*) - Italia, Regioni e Provincie.  
1942

UMBRIA			LAZIO					ABRUZZI E MOLISE					CAMPANIA					NUMERI DELL' ELENCO NOSOLOGICO (Nom. dett.)						
Terni	TOTALE		Frosinone	Littoria (b)	Rieti	Roma	Viterbo	TOTALE		Campobasso	Chieti	L'Aquila	Pescara	Teramo	TOTALE		Avellino		Benevento	Napoli	Salerno	TOTALE		
	MF	F						MF	F						MF	F						MF	F	MF
15	16	17	18	19	20	21	22	23	24	25	26	27	28	29	30	31	32	33	34	35	36	37	38	
—	5	2	9	11	4	6	1	31	20	15	11	10	7	2	45	25	22	12	48	31	113	60	42	
2	7	3	—	1	1	4	1	7	2	6	10	7	4	—	27	8	8	8	19	5	40	19	43	
1	1	—	3	3	—	11	2	19	6	3	2	3	1	—	9	1	1	4	33	4	42	19	44	
<b>172</b>	<b>606</b>	<b>316</b>	<b>194</b>	<b>110</b>	<b>127</b>	<b>1.996</b>	<b>259</b>	<b>2.686</b>	<b>1.474</b>	<b>187</b>	<b>199</b>	<b>269</b>	<b>104</b>	<b>123</b>	<b>882</b>	<b>500</b>	<b>162</b>	<b>153</b>	<b>1.325</b>	<b>267</b>	<b>1.907</b>	<b>1.163</b>		
<b>166</b>	<b>581</b>	<b>301</b>	<b>178</b>	<b>104</b>	<b>123</b>	<b>1832</b>	<b>251</b>	<b>2.488</b>	<b>1.341</b>	<b>174</b>	<b>184</b>	<b>259</b>	<b>92</b>	<b>114</b>	<b>823</b>	<b>460</b>	<b>147</b>	<b>138</b>	<b>1213</b>	<b>251</b>	<b>1.749</b>	<b>1.053</b>	45 a 53	
4	24	6	4	3	1	71	9	88	23	15	14	7	4	9	49	15	9	7	62	11	89	23	45	
117	360	165	82	54	81	890	176	1.283	615	86	76	154	40	55	411	216	52	55	423	81	611	316	46	
6	20	5	2	2	—	29	3	36	10	—	1	6	2	2	11	2	1	2	7	3	13	4	46	
67	204	93	42	31	56	384	107	620	291	48	24	85	13	37	207	116	25	29	148	29	231	108	b	
4	10	7	2	2	5	65	8	82	40	3	6	10	3	2	24	10	1	2	44	6	53	25	c	
19	67	33	21	9	11	224	37	302	161	21	32	26	15	7	101	53	15	13	157	25	210	122	d	
5	11	4	2	1	3	34	3	43	21	2	1	4	1	—	8	6	2	1	9	3	15	7	e	
2	3	2	3	—	—	15	1	19	11	2	2	—	2	1	7	6	2	3	9	1	15	10	f	
14	45	21	10	9	6	139	17	181	81	10	10	23	4	6	53	23	6	6	49	14	74	40	g	
1	17	5	9	4	4	170	3	190	50	6	5	9	4	4	28	8	5	3	93	15	116	26	47	
10	47	47	17	12	10	190	10	239	239	15	28	25	8	7	83	83	17	18	201	42	278	278	48	
3	7	7	1	1	1	34	1	38	38	5	—	2	2	1	10	10	2	1	18	2	23	23	49	
8	33	33	13	10	4	126	18	171	168	11	15	15	8	10	59	57	17	11	116	26	170	168	50	
5	19	—	12	3	6	76	11	108	—	4	15	7	7	6	39	—	6	3	55	10	74	—	51	
2	11	7	8	4	2	20	9	43	19	14	4	9	3	6	36	24	9	13	26	13	61	33	52	
16	63	31	32	13	14	255	14	328	189	18	27	31	16	16	108	47	30	27	219	51	327	186	53	
5	13	10	4	2	2	44	1	53	48	5	6	3	4	4	22	19	2	4	34	5	45	43	54	
3	10	10	4	2	2	33	—	41	41	4	4	1	2	3	14	14	2	4	30	3	39	39	a	
2	3	—	—	—	—	11	1	12	7	1	2	2	2	1	8	5	—	—	4	2	6	4	b	
1	12	5	12	4	2	120	7	145	85	8	9	7	8	5	37	21	13	11	78	11	113	67	55	
—	—	—	3	1	—	11	—	15	15	—	—	—	—	—	1	1	1	2	13	—	16	16	a	
1	12	5	9	3	2	109	7	130	70	8	9	7	8	4	36	20	12	9	65	11	97	51	b	
<b>70</b>	<b>220</b>	<b>129</b>	<b>108</b>	<b>47</b>	<b>38</b>	<b>419</b>	<b>74</b>	<b>686</b>	<b>397</b>	<b>135</b>	<b>108</b>	<b>98</b>	<b>49</b>	<b>73</b>	<b>463</b>	<b>245</b>	<b>128</b>	<b>59</b>	<b>516</b>	<b>182</b>	<b>885</b>	<b>489</b>		
12	51	26	30	19	5	42	15	111	57	35	25	25	5	18	108	57	36	16	135	49	236	122	56	
6	21	15	15	9	6	34	14	78	53	37	23	31	15	10	116	71	36	14	49	24	123	78	57	
—	—	—	2	1	—	1	4	8	3	2	2	1	1	2	8	2	—	1	6	2	9	3	58	
33	94	59	45	10	21	282	27	385	226	25	35	27	20	24	131	72	35	16	241	75	367	210	59	
—	—	—	1	—	—	1	—	2	1	1	—	—	—	—	2	1	—	—	1	1	2	1	60	
—	—	—	—	—	—	1	—	1	1	—	—	—	1	—	—	—	—	—	—	1	1	—	—	a
—	—	—	1	—	—	—	—	—	—	—	—	—	—	—	—	—	—	—	1	—	1	—	—	b
—	1	—	—	—	—	—	—	—	—	—	—	—	—	—	—	—	—	—	—	—	—	—	—	61
3	13	4	3	1	—	—	2	6	3	15	2	2	2	9	30	13	8	1	30	—	39	19	63	
1	2	2	—	—	1	2	—	3	3	2	1	—	—	—	3	2	1	—	1	2	4	4	64	
—	—	—	—	—	—	—	—	—	—	—	—	—	—	—	—	—	—	—	—	—	—	—	—	65
4	12	11	4	1	2	13	3	23	21	2	5	3	—	3	13	8	5	3	21	9	38	25	66	
1	3	3	—	—	2	7	1	12	11	—	2	1	1	1	3	3	3	—	4	1	8	6	a	
3	9	8	2	—	2	3	—	5	5	—	1	1	—	—	5	5	—	2	9	2	13	10	b	
—	—	—	2	—	—	3	—	—	—	—	—	—	—	—	1	1	—	—	4	4	4	5	c	
—	—	—	—	—	—	—	—	—	—	—	—	—	—	—	3	3	—	—	2	1	4	1	4	d
—	—	—	—	—	—	—	—	—	—	—	—	—	—	—	1	1	1	1	2	1	5	3	5	e
6	18	9	3	—	1	20	7	31	16	4	9	4	3	3	23	6	—	3	7	3	13	4	67	
4	6	2	3	—	2	10	2	17	8	5	4	—	1	2	12	5	6	2	7	4	19	8	68	
1	2	1	2	6	—	14	—	22	6	7	2	5	1	2	17	8	1	2	17	13	33	15	69	
<b>18</b>	<b>47</b>	<b>15</b>	<b>20</b>	<b>17</b>	<b>12</b>	<b>154</b>	<b>24</b>	<b>227</b>	<b>110</b>	<b>33</b>	<b>29</b>	<b>25</b>	<b>15</b>	<b>22</b>	<b>124</b>	<b>68</b>	<b>31</b>	<b>31</b>	<b>185</b>	<b>53</b>	<b>300</b>	<b>142</b>		
2	5	2	4	1	1	19	3	28	12	5	2	1	3	1	12	4	5	5	40	11	61	33	70	
1	3	2	4	—	—	11	3	19	8	2	2	1	2	1	8	3	3	3	18	8	32	20	a	
1	2	—	—	1	1	8	—	9	4	3	—	—	1	—	4	1	2	2	22	3	29	13	b	
7	17	7	7	7	6	38	11	69	38	17	18	14	8	10	67	43	17	17	50	22	106	58	71	
5	10	5	7	1	4	25	7	44	23	5	4	12	4	6	31	20	2	5	20	10	37	22	a	
2	7	2	—	6	2	13	4	25	15	12	14	2	4	4	36	23	15	12	30	12	69	36	b	

Segue Tav. 82. — Morti pe  
Segue Ann

NUMERI DELL'ELENCO NOSOLOGICO (Nom. dett.)	CAUSE DI MORTE (a) (Vecchia nomenclatura - Conf. Internaz. 1929)	Segue TOSCANA					MARCHE					Perugia	
		Pisa	Pistoia	Siena	TOTALE		Ancona	Ascoli Piceno	Macerata	Pesaro e Urbino	TOTALE		
					MF	F					MF		F
1	2	3	4	5	6	7	8	9	10	11	12	13	14
72	Leucemie e aleucemie . . . . .	10	3	10	104	43	19	8	6	7	40	10	19
	a) leucemie vere . . . . .	6	1	8	62	24	11	6	1	2	20	5	
	b) aleucemie . . . . .	4	2	2	42	19	8	2	5	5	20	5	
73	Malattie della milza . . . . .	—	—	3	15	9	1	1	1	2	5	2	
74	Altre malattie del sangue e degli organi ematopietici	1	—	—	2	1	2	—	—	1	3	1	
	<b>V. - Avvelenamenti cronici e intossicazioni . . . . .</b>	<b>22</b>	<b>1</b>	<b>6</b>	<b>69</b>	<b>5</b>	<b>7</b>	<b>8</b>	<b>9</b>	<b>14</b>	<b>38</b>	<b>6</b>	<b>11</b>
75	Alcoolismo . . . . .	22	1	5	64	3	6	8	9	14	37	6	11
	a) acuto . . . . .	1	—	1	6	—	—	2	—	1	3	—	—
	b) cronico . . . . .	21	1	4	58	3	6	6	9	13	34	6	11
76	Avvelenamenti cronici da sostanze organiche . . . . .	—	—	—	1	1	1	—	—	—	1	—	—
	a) professionali . . . . .	—	—	—	—	—	—	—	—	—	—	—	—
	b) altri . . . . .	—	—	—	1	1	1	—	—	—	1	—	—
77	Avvelenamenti cronici da sostanze minerali . . . . .	—	—	1	4	1	—	—	—	—	—	—	—
	a) professionali . . . . .	—	—	—	1	1	—	—	—	—	—	—	—
	b) altri . . . . .	—	—	1	3	1	—	—	—	—	—	—	—
	<b>VI. - Malattie del sistema nervoso e degli organi dei sensi . . . . .</b>	<b>860</b>	<b>355</b>	<b>635</b>	<b>5.708</b>	<b>2.468</b>	<b>839</b>	<b>681</b>	<b>767</b>	<b>693</b>	<b>2.980</b>	<b>1.452</b>	<b>1.34</b>
78	Encefalite (non epidemica) . . . . .	5	—	1	33	12	6	2	—	3	11	9	—
	a) ascesso del cervello . . . . .	—	—	—	6	1	—	—	—	—	—	—	—
	b) altre . . . . .	5	—	1	27	11	6	2	—	3	11	9	—
79	Meningite semplice . . . . .	18	5	14	149	66	24	5	9	5	43	23	20
80	Atassia locomotrice progressiva . . . . .	—	—	1	6	2	—	—	1	2	3	2	—
81	Altre malattie del midollo spinale . . . . .	11	1	9	65	31	6	7	3	6	22	6	1
82	Emorragia cerebrale, embolia o trombosi cerebrale	542	305	531	4.453	2.028	664	573	603	595	2.435	1.244	1.04
	a) emorragia cerebrale . . . . .	426	239	342	3.292	1.508	394	417	415	335	1.561	806	81
	b) embolia o trombosi cerebrale . . . . .	47	41	97	679	308	211	106	130	197	644	326	9
	c) emiplegia ed altre paralisi senza indicazione della causa . . . . .	69	25	92	482	216	59	50	58	63	230	112	12
83	Paralisi progressiva degli alienati . . . . .	46	2	15	104	16	11	5	1	3	20	4	—
84	Demenza precoce e altre psicosi . . . . .	149	8	16	449	144	50	19	45	13	127	37	13
	a) demenza precoce . . . . .	44	2	1	140	39	18	8	14	2	42	14	6
	b) altre psicosi . . . . .	105	6	15	309	105	32	11	31	11	85	23	7
85	Epilessia . . . . .	52	11	25	191	68	12	15	14	10	51	20	5
86	Convulsioni in bambini di meno di 5 anni . . . . .	6	6	5	80	37	41	40	68	42	191	76	4
87	Altre malattie del sistema nervoso . . . . .	23	11	14	122	45	19	10	16	11	56	22	2
	a) corea . . . . .	—	1	1	4	2	—	—	—	—	—	—	—
	b) nevrite . . . . .	—	—	2	10	4	5	1	3	—	9	6	—
	c) paralisi agitante . . . . .	11	9	4	57	18	5	5	6	6	22	8	1
	d) sclerosi a placche . . . . .	2	1	—	10	4	4	2	2	2	10	3	—
	e) altre . . . . .	10	—	7	41	17	5	2	5	3	15	5	1
88	Malattie degli organi della vista . . . . .	—	1	1	6	2	—	—	—	1	1	—	—
89	Malattie dell'orecchio e del seno mastoideo . . . . .	8	5	3	50	17	6	5	7	2	20	9	—
	a) otite . . . . .	5	2	1	26	6	3	4	5	2	14	7	—
	b) altre . . . . .	3	3	2	24	11	3	1	2	—	6	2	—
	<b>VII. - Malattie dell'apparato circolatorio . . . . .</b>	<b>996</b>	<b>445</b>	<b>655</b>	<b>7.659</b>	<b>3.754</b>	<b>711</b>	<b>587</b>	<b>595</b>	<b>574</b>	<b>2.467</b>	<b>1.337</b>	<b>1.10</b>
90 a 95	<b>Malattie del cuore . . . . .</b>	<b>712</b>	<b>364</b>	<b>411</b>	<b>5.684</b>	<b>2.907</b>	<b>546</b>	<b>445</b>	<b>451</b>	<b>439</b>	<b>1.881</b>	<b>1.063</b>	<b>89</b>
90	Pericardite . . . . .	1	—	1	6	4	—	1	1	1	3	—	—
91	Endocardite acuta . . . . .	3	2	—	28	18	3	7	—	4	14	5	—
92	Endocardite cronica, comprese le affezioni valvolari	248	122	117	1.640	934	195	174	158	136	663	415	33
93	Malattie del miocardio . . . . .	256	154	190	2.141	1.062	200	142	132	167	641	348	31
	a) miocardite acuta . . . . .	4	1	1	25	14	3	3	1	2	9	2	1
	b) miocardite cronica e degenerazione del miocardio . . . . .	145	72	91	992	492	107	62	91	91	351	199	16
	c) non specificate . . . . .	107	81	98	1.124	556	90	77	40	74	281	147	13
94	Malattie delle arterie coronarie e angina pectoris . . . . .	30	27	34	336	102	27	15	26	14	82	23	2
95	Altre malattie del cuore . . . . .	174	59	69	1.533	787	121	106	134	117	478	272	21
	a) malattie funzionali del cuore . . . . .	1	—	1	21	14	18	6	2	—	26	10	—
	b) altre e non specificate . . . . .	173	59	68	1.512	773	103	100	132	117	452	262	20
96	Aneurisma, eccettuato l'aneurisma del cuore . . . . .	3	4	3	28	3	3	3	3	2	11	3	—
97	Arteriosclerosi, eccett. le malattie delle arterie coronarie.	235	54	221	1.644	712	120	115	109	111	455	220	16
98	Cangrena . . . . .	20	13	14	171	76	22	12	16	8	58	24	1
	a) senile . . . . .	1	1	4	23	14	9	2	1	1	13	7	—
	b) altre . . . . .	19	12	10	148	62	13	10	15	7	45	17	—

(\*) Cfr. la corrispondente nota a pag. 258.

(a) Cfr. la nota (a) a pag. 258. — (b) Cfr. la nota (3) a pag. 7.

cause (\*). - Italia, Regioni e Provincie.  
1942

UMBRIA			LAZIO						ABRUZZI E MOLISE						CAMPANIA						NUMERI DELL'ELENCO NOSOLOGICO (Nom. dett.)		
Terni	TOTALE		Frosinone	Littoria (b)	Rieti	Roma	Viterbo	TOTALE		Campobasso	Chieti	L'Aquila	Pescara	Teramo	TOTALE		Avellino	Benevento	Napoli	Salerno		TOTALE	
	MF	F						MF	F						MF	F						MF	F
15	16	17	18	19	20	21	22	23	24	25	26	27	28	29	30	31	32	33	34	35		36	37
8	23	6	8	7	4	89	9	117	53	10	9	6	4	11	40	17	8	9	84	17	118	43	72
6	13	3	5	4	4	59	7	79	37	4	6	2	3	8	23	9	5	5	38	9	57	25	a
2	10	3	3	3	30	2	2	38	16	6	3	4	1	3	17	8	3	4	46	8	61	18	b
1	1	—	1	2	1	4	1	9	5	1	—	4	—	—	5	4	1	—	8	2	11	6	73
1	1	—	—	—	—	4	—	4	2	—	—	—	—	—	—	—	—	—	3	1	4	2	74
—	19	2	6	2	2	7	1	18	4	2	5	5	1	14	27	3	1	1	45	18	65	1	—
—	18	2	6	1	2	6	1	16	3	1	4	4	1	14	24	3	1	1	44	17	63	1	75
—	18	2	6	1	2	6	1	16	3	1	1	4	1	14	22	3	1	1	43	17	62	1	a
—	—	—	—	1	—	1	—	2	1	—	—	—	—	—	—	—	—	—	—	—	—	—	b
—	—	—	—	1	—	1	—	2	1	—	—	—	—	—	—	—	—	—	—	—	—	—	a
—	1	—	—	—	—	—	—	—	—	1	1	1	—	—	3	—	—	—	1	1	2	—	b
—	1	—	—	—	—	—	—	—	—	1	1	1	—	—	3	—	—	—	1	1	1	—	a
—	—	—	—	—	—	—	—	—	—	1	1	1	—	—	3	—	—	—	1	1	1	—	b
<b>413</b>	<b>1.762</b>	<b>837</b>	<b>905</b>	<b>343</b>	<b>425</b>	<b>2.600</b>	<b>509</b>	<b>4.782</b>	<b>2.198</b>	<b>892</b>	<b>918</b>	<b>720</b>	<b>527</b>	<b>744</b>	<b>3.801</b>	<b>1.791</b>	<b>759</b>	<b>795</b>	<b>5.642</b>	<b>1.967</b>	<b>9.163</b>	<b>3.971</b>	—
1	6	5	7	—	5	18	2	32	15	8	4	3	2	2	19	8	9	4	42	10	65	19	78
—	—	—	1	—	—	3	1	5	1	3	2	—	—	—	5	2	1	—	7	1	9	2	a
1	6	5	6	—	5	15	1	27	14	5	2	3	2	2	14	6	8	4	35	9	56	17	b
6	26	11	17	6	2	118	9	152	68	14	4	17	12	7	54	26	18	14	101	31	164	77	79
1	1	1	—	—	1	8	1	10	4	5	5	—	2	—	12	4	1	2	18	4	25	5	80
2	13	8	9	1	4	36	2	52	19	19	10	6	5	5	45	23	14	7	39	15	75	29	81
360	1400	657	604	275	327	1.949	429	3.584	1.709	720	723	541	381	465	2.830	1.379	532	597	3.365	848	5.342	2.590	82
272	1.089	512	443	195	221	1.135	256	2.250	1.038	532	601	389	288	367	2.177	1.047	313	378	1.354	453	2.498	1.189	a
64	158	76	127	67	89	644	137	1.064	538	167	84	72	76	77	476	249	197	191	1.847	344	2.579	1.280	b
24	153	69	34	13	17	170	36	270	133	21	38	80	17	21	177	83	22	28	164	51	265	121	c
—	5	1	14	—	6	95	1	116	18	2	—	5	1	11	19	4	1	—	140	32	173	14	83
1	138	68	58	—	16	116	2	192	86	8	11	55	2	110	186	59	11	9	672	604	1.296	364	84
—	64	20	29	—	10	41	—	80	27	—	1	34	—	41	76	13	1	—	162	207	374	73	a
1	74	48	29	—	6	75	2	112	59	8	10	21	2	69	110	46	10	9	506	397	922	291	b
7	61	30	40	3	24	63	7	137	58	18	27	38	7	43	133	52	16	25	228	149	418	148	85
23	67	36	131	49	29	97	32	338	153	60	106	33	108	92	399	189	124	115	839	212	1.290	594	86
8	36	17	22	7	7	61	23	120	52	29	20	13	6	9	77	30	24	16	132	48	220	96	87
1	3	2	2	—	—	2	—	4	2	1	—	—	—	—	1	1	1	2	3	2	8	4	a
—	1	1	1	—	—	6	1	8	3	1	—	2	—	—	3	1	2	—	7	1	10	5	b
4	16	10	7	3	4	21	15	50	23	13	10	3	—	3	34	14	9	5	44	8	66	35	c
1	4	2	1	1	1	9	3	14	10	1	2	—	—	—	3	1	2	2	10	3	17	7	d
2	12	2	12	3	2	23	4	44	14	13	8	8	1	6	36	13	10	7	68	34	119	45	e
—	—	—	—	1	2	—	—	3	3	5	—	3	1	—	9	5	2	2	4	1	9	5	88
4	9	3	3	1	2	39	1	46	13	4	8	6	—	—	18	12	7	4	62	13	86	30	89
3	6	2	3	1	—	20	1	25	8	2	8	1	—	—	11	7	3	4	35	8	50	15	a
1	3	1	—	—	2	19	—	21	5	2	—	5	—	—	7	5	4	—	27	5	36	15	b
<b>372</b>	<b>1.473</b>	<b>756</b>	<b>1.069</b>	<b>387</b>	<b>357</b>	<b>3.018</b>	<b>650</b>	<b>5.481</b>	<b>2.875</b>	<b>969</b>	<b>937</b>	<b>900</b>	<b>452</b>	<b>429</b>	<b>3.687</b>	<b>2.112</b>	<b>1.036</b>	<b>808</b>	<b>6.113</b>	<b>1.438</b>	<b>9.395</b>	<b>4.785</b>	—
<b>265</b>	<b>1.156</b>	<b>604</b>	<b>840</b>	<b>322</b>	<b>285</b>	<b>2.327</b>	<b>375</b>	<b>4.149</b>	<b>2.206</b>	<b>792</b>	<b>708</b>	<b>741</b>	<b>359</b>	<b>351</b>	<b>2.951</b>	<b>1.737</b>	<b>876</b>	<b>642</b>	<b>4.833</b>	<b>1.116</b>	<b>7.467</b>	<b>3.881</b>	90 a 95
—	1	1	—	—	1	3	—	4	2	—	—	1	2	1	4	2	4	3	11	1	19	7	90
2	9	5	3	2	1	29	3	38	22	10	6	4	2	2	24	13	3	4	19	8	34	23	91
87	424	243	317	154	97	591	89	1.248	734	339	266	385	140	142	1.272	758	239	253	1.021	388	1.901	1.037	92
118	429	205	360	102	101	969	179	1.711	884	258	310	209	132	126	1.035	598	478	261	2.533	468	3.740	2.021	93
—	14	6	2	2	1	9	4	18	8	3	—	2	—	1	6	3	8	2	20	—	30	15	a
56	222	110	260	56	42	560	85	1.003	530	153	186	155	80	82	656	368	317	137	972	239	1.665	930	b
62	193	85	98	44	58	400	90	690	346	102	124	52	52	43	373	227	153	122	1.541	229	2.045	1.076	c
10	32	13	33	12	13	273	28	359	112	47	38	26	19	8	138	60	56	22	406	74	558	168	94
48	261	137	127	52	72	462	76	789	452	138	88	116	64	72	478	306	96	96	843	177	1.215	625	95
2	10	6	6	3	1	14	2	26	16	1	4	2	1	—	8	7	2	3	11	5	21	10	a
46	251	151	121	49	71	448	74	763	436	137	84	114	63	72	470	299	94	96	832	172	1.194	615	b
1	8	3	4	5	3	17	1	30	8	1	5	4	3	2	15	4	1	2	30	6	39	13	96
82	248	126	189	44	50	546	242	1.071	553	149	197	126	75	66	613	322	121	141	1.023	273	1.558	740	97
15	25	10	13	9	6	46	14	88	40	5	8	13	6	2	34	14	14	12	112	16	154	72	98
7	10	6	—	2	2	4	4	12	8	1	—	6	1	—	8	5	4	4	12	3	23	12	a
8	16	4	13	7	4	42	10	76	32	4	8	7	5	2	26	9	10	8	100	13	131	60	b

Segue Tav. 82. — Morti per  
Segue Ann

NUMERI DELL'ELENCO NOSOLOGICO (Nom. dett.)	CAUSE DI MORTE (a) (Vecchia nomenclatura Conf. Internaz. 1929)	Segue TOSCANA					MARCHE					Perugia	
		Pisa	Pistoia	Siena	TOTALE		Ancona	Ascoli Piceno	Macerata	Pesaro e Urbino	TOTALE		
					MF	F					MF		F
1	2	3	4	5	6	7	8	9	10	11	12	13	14
99	Altre malattie delle arterie . . . . .	5	4	2	52	19	5	2	8	3	18	5	
100	Malattie delle vene: varici, emorroidi, flebite, ecc. . . . .	7	3	1	37	15	4	5	4	6	19	9	
101	Malattie del sistema linfatico, linfangioite, ecc. . . . .	—	1	—	6	2	—	2	—	1	3	3	
102	Anomalie idiopatiche della pressione sanguigna . . . . .	11	2	2	32	18	11	3	4	3	21	10	
103	Altre malattie dell'apparato circolatorio . . . . .	3	—	1	5	2	—	—	—	1	1	—	
	<b>VIII. - Malattie dell'apparato respiratorio . . . . .</b>	<b>715</b>	<b>508</b>	<b>537</b>	<b>6.090</b>	<b>2.664</b>	<b>627</b>	<b>380</b>	<b>420</b>	<b>565</b>	<b>1.992</b>	<b>931</b>	<b>9</b>
104	Malattie delle fosse nasali e annessi . . . . .	—	—	—	1	—	—	—	—	—	—	—	
105	Malattie della laringe . . . . .	4	5	1	22	12	3	—	1	4	8	5	
106	Bronchite . . . . .	117	128	122	1.156	603	166	57	104	156	483	260	16
	a) acuta . . . . .	13	15	6	129	67	14	5	9	18	46	20	
	b) cronica . . . . .	48	69	67	566	281	71	32	56	64	223	130	
	c) non specificata . . . . .	56	44	49	461	256	81	20	39	74	214	110	
107 a 109	<b>Polmonite, tutte le forme . . . . .</b>	<b>500</b>	<b>324</b>	<b>348</b>	<b>4.163</b>	<b>1.791</b>	<b>367</b>	<b>270</b>	<b>282</b>	<b>340</b>	<b>1.239</b>	<b>549</b>	<b>6</b>
107	Broncopolmonite, compresa la bronchite capillare . . . . .	413	264	299	3.273	1.448	290	203	162	264	919	415	5
108	Polmonite lobare . . . . .	87	60	49	890	343	77	67	100	76	320	134	1
110	Pleuriti . . . . .	36	13	25	235	74	18	11	13	16	58	21	
111	Congestione, edema, embolia, infarto emorragico e trombosi del polmone . . . . .	14	9	11	144	53	12	6	7	9	34	16	
112	Asma . . . . .	33	19	20	234	101	39	25	28	29	121	57	
113	Enfisema polmonare . . . . .	1	5	2	31	9	8	6	2	5	21	12	
114	Altre malattie dell'apparato respiratorio, eccett. la tbc. . . . .	10	5	8	104	21	14	5	3	6	28	11	
	a) polmonite interstiziale cronica, comprese le malattie professionali dell'apparato respiratorio . . . . .	—	1	—	3	1	—	—	—	—	—	—	
	b) altre, compresa la cangrena del polmone . . . . .	10	4	8	101	20	14	5	3	6	28	11	
	<b>IX. - Malattie dell'apparato digerente . . . . .</b>	<b>555</b>	<b>195</b>	<b>305</b>	<b>3.598</b>	<b>1.406</b>	<b>486</b>	<b>320</b>	<b>330</b>	<b>385</b>	<b>1.521</b>	<b>659</b>	<b>6</b>
115	Malattie della cavità boccale, dei suoi annessi, della faringe, delle tonsille, comprese le vegetazioni adenoidi . . . . .	7	6	3	55	21	11	8	—	6	37	20	
116	Malattie dell'esofago . . . . .	—	1	1	5	3	—	—	—	—	—	—	
117	Ulcera dello stomaco e del duodeno . . . . .	45	31	31	393	62	42	26	20	30	118	19	
	a) stomaco . . . . .	27	18	25	270	46	23	19	13	26	81	13	
	b) duodeno . . . . .	18	13	6	123	16	19	7	7	4	37	6	
118	Altre malattie dello stomaco (cancro eccettuato) . . . . .	1	4	4	47	20	12	5	12	11	40	20	
119	Enteriti (al disotto di 2 anni) . . . . .	121	21	47	857	370	234	153	130	192	709	327	2
120	Enteriti e ulcera intestinale (da due anni e oltre) . . . . .	194	31	102	713	299	55	27	55	24	161	88	
	a) enterite . . . . .	183	31	100	687	288	53	27	52	22	154	84	
	b) ulcera intestinale . . . . .	11	—	2	26	11	2	—	3	2	7	4	
121	Appendicite . . . . .	20	11	16	175	68	25	22	15	20	82	34	
122	Ernia, occlusione intestinale . . . . .	47	39	37	516	226	34	15	24	34	107	42	
	a) ernia . . . . .	22	15	14	188	82	20	8	10	9	47	18	
	b) occlusione intestinale . . . . .	25	24	23	328	144	14	7	14	25	60	24	
123	Altre malattie dell'intestino . . . . .	14	1	6	67	29	6	1	5	3	15	7	
124	Cirrosi del fegato . . . . .	44	19	23	307	74	24	33	23	33	113	35	
	a) alcoolica . . . . .	2	—	1	10	3	1	1	—	3	5	1	
	b) non indicata come alcoolica . . . . .	42	19	22	297	71	23	32	23	30	108	34	
125	Altre malattie del fegato (compresa l'atrofia gialla) . . . . .	12	6	7	83	33	12	9	9	7	37	9	
126	Calcolosi biliare . . . . .	13	4	7	65	59	8	3	5	5	21	15	
127	Altre malattie della vescichetta e delle vie biliari . . . . .	7	4	7	63	42	10	3	9	9	31	17	
128	Malattie del pancreas . . . . .	1	—	—	5	1	—	—	—	—	—	—	
129	Peritonite senza causa indicata . . . . .	29	17	14	247	99	13	15	11	11	50	26	
	<b>X. - Malattie dell'apparato urinario e dell'apparato genitale . . . . .</b>	<b>181</b>	<b>101</b>	<b>114</b>	<b>1.518</b>	<b>602</b>	<b>239</b>	<b>135</b>	<b>132</b>	<b>134</b>	<b>640</b>	<b>264</b>	<b>2</b>
130 a 132	<b>Nefrite . . . . .</b>	<b>96</b>	<b>55</b>	<b>73</b>	<b>1.006</b>	<b>519</b>	<b>157</b>	<b>98</b>	<b>96</b>	<b>86</b>	<b>437</b>	<b>218</b>	<b>1</b>
130	acuta . . . . .	11	9	1	111	54	23	21	10	25	79	46	
131	cronica . . . . .	41	23	54	543	286	82	46	53	43	224	105	
132	non specificata . . . . .	44	23	18	352	179	52	31	33	18	134	67	
133	Altre malattie dei reni, dei bacinetti e degli ureteri (non comprese le malattie dei reni, da gravidanza) . . . . .	17	6	6	86	33	22	5	10	9	46	20	
	a) pielite . . . . .	11	5	1	57	19	17	4	10	8	39	17	
	b) altre . . . . .	6	1	5	29	14	5	1	—	1	7	3	

(\*) Cfr. la corrispondente nota a pag. 258.

(a) Cfr. la nota (a) a pag. 258. — (b) Cfr. la nota (3) a pag. 7.

cause (\*). - Italia, Regioni e Provincie.  
1942

UMBRIA			LAZIO							ABRUZZI E MOLISE						CAMPANIA						NUMERI DELL'ELENCO ANOSLOGICO (Nom. dett.)	
Terni	TOTALE		Frosinone	Littoria (b)	Rieti	Roma	Viterbo	TOTALE		Campobasso	Chieti	L'Aquila	Pescara	Teramo	TOTALE		Avellino	Benevento	Napoli	Salerno	TOTALE		
	MF	F						MF	F						MF	F					MF		F
15	16	17	18	19	20	21	22	23	24	25	26	27	28	29	30	31	32	33	34	35	36	37	38
3	17	2	9	4	4	26	8	51	19	10	14	6	3	4	37	18	19	10	74	18	121	53	99
1	7	5	1	1	4	17	2	25	15	1	3	4	5	1	14	5	3	—	25	4	32	13	100
2	2	—	4	1	1	4	1	11	5	4	1	1	1	1	8	5	1	—	3	4	8	4	101
3	8	5	7	1	3	34	5	50	26	7	1	4	—	2	14	7	1	—	9	1	11	6	102
—	1	1	2	—	1	1	2	6	3	—	—	1	—	—	1	—	—	1	4	—	5	3	103
<b>286</b>	<b>1.195</b>	<b>560</b>	<b>774</b>	<b>464</b>	<b>258</b>	<b>2.844</b>	<b>414</b>	<b>4.754</b>	<b>2.158</b>	<b>977</b>	<b>782</b>	<b>574</b>	<b>358</b>	<b>449</b>	<b>3.140</b>	<b>1.462</b>	<b>1.400</b>	<b>956</b>	<b>8.265</b>	<b>2.210</b>	<b>12.831</b>	<b>5.994</b>	
—	—	—	—	—	—	4	—	4	1	1	1	—	1	2	5	2	2	—	4	—	6	4	104
3	5	2	—	4	2	5	1	12	5	7	8	7	3	—	25	15	9	7	27	10	53	21	105
50	218	112	129	71	42	335	87	664	326	271	147	80	67	103	668	345	297	199	1.157	397	2.050	987	106
8	44	26	19	13	9	52	7	100	42	69	30	11	21	10	141	63	83	53	360	87	583	294	a
20	104	54	62	19	20	208	53	362	181	87	72	48	20	72	299	165	105	56	328	103	592	253	b
22	70	32	48	39	13	75	27	202	103	115	45	21	26	21	228	118	109	90	469	207	875	440	c
<b>202</b>	<b>853</b>	<b>403</b>	<b>590</b>	<b>358</b>	<b>185</b>	<b>2.094</b>	<b>278</b>	<b>3.500</b>	<b>1.621</b>	<b>620</b>	<b>534</b>	<b>430</b>	<b>237</b>	<b>287</b>	<b>2.108</b>	<b>956</b>	<b>992</b>	<b>681</b>	<b>6.437</b>	<b>1.633</b>	<b>9.743</b>	<b>4.629</b>	107 a 109
142	666	327	439	267	146	1.581	213	2.646	1.249	438	428	348	179	228	1.621	744	779	561	5.296	1.260	7.896	3.831	107
60	187	76	151	86	39	513	65	854	372	182	106	82	58	59	487	212	213	120	1.141	373	1.847	798	108
6	31	11	19	11	10	142	9	191	76	22	21	17	10	13	83	34	35	26	268	51	380	142	110
5	13	5	4	1	3	56	4	68	28	7	4	9	6	3	29	11	14	4	69	23	110	47	111
10	42	15	19	17	15	84	17	152	65	22	46	23	23	26	140	69	33	16	146	60	255	105	112
1	8	3	1	3	—	11	14	29	10	15	6	3	5	6	35	17	6	6	23	9	44	14	113
9	25	9	12	4	1	113	4	134	26	12	15	5	6	9	47	13	12	17	134	27	190	45	114
1	2	1	—	—	—	2	—	2	—	—	3	—	—	—	3	1	4	2	13	1	20	12	a
8	23	8	12	4	1	111	4	132	26	12	12	5	6	9	44	12	8	15	121	26	170	33	b
<b>272</b>	<b>937</b>	<b>405</b>	<b>758</b>	<b>376</b>	<b>290</b>	<b>2.503</b>	<b>278</b>	<b>4.205</b>	<b>1.821</b>	<b>923</b>	<b>764</b>	<b>947</b>	<b>457</b>	<b>449</b>	<b>3.540</b>	<b>1.674</b>	<b>876</b>	<b>743</b>	<b>6.865</b>	<b>1.569</b>	<b>10.053</b>	<b>4.662</b>	
12	21	12	11	6	1	34	6	58	30	25	24	15	10	17	91	43	16	17	49	22	104	56	115
—	1	1	1	—	—	4	—	5	3	—	—	—	—	—	—	—	—	—	8	—	8	5	116
26	64	10	39	10	13	271	23	356	54	29	23	20	20	8	100	19	29	37	249	56	371	80	117
12	36	4	16	6	10	107	15	154	34	22	12	15	11	6	66	14	21	25	152	39	237	53	a
14	28	6	23	4	3	164	8	202	20	7	11	5	9	2	34	5	8	12	97	17	134	27	b
2	9	4	9	3	1	35	4	52	12	18	14	4	9	9	54	21	20	10	88	34	152	74	118
109	406	186	448	209	176	1.120	111	2.064	975	562	466	583	283	266	2.160	1.066	516	451	4.423	956	6.346	3.026	119
23	116	56	89	39	29	171	36	364	165	100	104	174	55	66	499	243	128	99	750	190	1.167	545	120
23	109	54	84	39	29	151	36	339	154	98	103	173	54	66	494	240	128	99	742	188	1.157	541	a
—	7	—	5	—	20	—	25	11	—	2	1	1	1	—	5	3	—	—	8	2	10	4	b
12	63	28	25	5	7	131	15	183	73	9	19	20	8	12	68	28	18	18	121	28	185	75	121
43	98	36	46	38	22	292	26	424	195	61	40	43	17	12	173	54	51	42	463	87	643	295	122
19	43	10	22	22	12	127	12	195	90	27	21	21	4	5	78	20	25	20	215	40	300	140	a
24	55	26	24	16	10	165	14	229	105	34	19	22	13	7	95	34	26	22	248	47	343	155	b
1	11	3	12	5	3	22	4	46	25	10	6	10	5	7	38	18	6	14	54	22	96	48	123
21	67	20	33	32	18	181	18	282	87	52	30	33	20	24	159	65	31	17	273	65	386	153	124
—	1	—	2	1	—	1	—	4	1	2	2	—	2	—	6	1	—	—	1	2	3	—	a
21	66	20	31	31	18	180	18	278	86	50	28	33	18	24	153	64	31	17	272	63	383	153	b
2	14	6	10	10	6	66	12	104	48	20	11	13	13	6	63	31	22	10	126	29	187	85	125
1	7	5	7	4	1	39	4	55	40	10	5	7	4	6	32	22	1	5	25	7	38	27	126
11	23	17	5	5	4	53	5	72	46	12	5	11	6	4	38	27	17	7	95	18	137	87	127
1	1	1	—	—	—	3	1	4	2	—	—	1	—	—	1	1	—	—	1	—	1	1	128
8	36	20	23	10	9	81	13	136	66	15	17	13	7	12	64	36	21	16	140	55	232	105	129
<b>89</b>	<b>353</b>	<b>135</b>	<b>251</b>	<b>136</b>	<b>91</b>	<b>826</b>	<b>139</b>	<b>1.443</b>	<b>580</b>	<b>246</b>	<b>242</b>	<b>191</b>	<b>101</b>	<b>138</b>	<b>918</b>	<b>454</b>	<b>364</b>	<b>212</b>	<b>2.986</b>	<b>670</b>	<b>4.232</b>	<b>1.882</b>	
<b>61</b>	<b>233</b>	<b>115</b>	<b>209</b>	<b>115</b>	<b>70</b>	<b>550</b>	<b>104</b>	<b>1.048</b>	<b>511</b>	<b>198</b>	<b>194</b>	<b>137</b>	<b>76</b>	<b>105</b>	<b>710</b>	<b>404</b>	<b>305</b>	<b>187</b>	<b>2.579</b>	<b>560</b>	<b>3.631</b>	<b>1.758</b>	130 a 132
13	58	23	72	37	15	90	22	236	113	61	65	44	29	30	229	121	136	60	648	151	995	508	130
33	114	62	71	42	37	335	59	544	270	86	91	59	28	51	315	194	113	42	1.061	216	1.432	683	131
15	66	30	66	36	18	125	23	268	128	51	38	34	19	24	166	89	56	85	870	193	1.204	567	132
5	22	10	6	1	3	45	8	63	26	14	6	7	7	6	40	18	10	7	108	34	159	61	133
4	17	7	2	—	3	28	5	38	17	12	5	6	5	5	33	17	6	5	62	22	95	37	a
1	5	3	4	1	—	17	3	25	9	2	1	1	2	1	7	1	4	2	46	12	64	24	b

NUMERI DELL'ELENCO NOSOLOGICO (Nom. dett.)	CAUSE DI MORTE (a) (Vecchia nomenclatura - Conf. Internaz. 1929)	Segue TOSCANA					MARCHE					Perugia	
		Pisa	Pistoia	Siena	TOTALE		Ancona	Ascoli Piceno	Macerata	Pesaro e Urbino	TOTALE		
					MF	F					MF		F
1	2	3	4	5	6	7	8	9	10	11	12	13	14
134	Calcolosi delle vie urinarie . . . . .	4	1	-1	23	7	11	6	5	6	28	6	11
	a) calcolosi dei reni e delle vie urinarie superiori . . . . .	2	1	-	12	7	6	6	2	3	17	6	8
	b) calcolosi della vescica . . . . .	2	-	1	11	-	5	-	3	3	11	-	2
	c) calcolosi senza altre indicazioni . . . . .	-	-	-	-	-	-	-	-	-	-	-	-
135	Malattie della vescica, esclusi i tumori . . . . .	10	13	4	91	17	6	8	9	10	33	7	14
	a) cistite . . . . .	9	11	3	73	15	5	8	6	6	25	6	12
	b) altre . . . . .	1	2	1	18	2	1	1	3	4	8	1	2
136	Malattie dell'uretra, ascesso urinoso, ecc. . . . .	-	-	-	15	2	3	1	1	1	6	-	3
	a) stenosi uretrale . . . . .	-	-	-	3	-	1	-	1	1	3	-	3
	b) altre . . . . .	-	-	-	12	2	2	1	-	-	3	-	3
137	Malattie della prostata . . . . .	49	23	29	269	-	30	15	10	22	77	-	36
138	Malattie degli organi genitali dell'uomo, non indicate come veneree . . . . .	-	-	-	4	-	-	-	-	-	-	-	-
139	Malattie degli organi genitali della donna, non desi- gnate come veneree . . . . .	5	3	1	24	24	10	2	1	-	13	13	1
	a) ovaie, trombe e parametri . . . . .	3	2	-	16	16	7	1	-	-	8	8	5
	b) utero . . . . .	2	-	1	7	7	2	-	1	-	3	3	2
	c) mammelle . . . . .	-	-	-	-	-	1	1	-	-	2	2	-
	d) altre . . . . .	-	-	-	1	1	-	-	-	-	-	-	-
	<b>XI. - Malattie della gravidanza, parto e puerperio . . . . .</b>	<b>9</b>	<b>6</b>	<b>9</b>	<b>87</b>	<b>87</b>	<b>12</b>	<b>9</b>	<b>11</b>	<b>9</b>	<b>41</b>	<b>41</b>	<b>2</b>
140	Aborto con condizioni settiche . . . . .	-	-	1	4	4	1	-	1	-	2	2	-
141	Aborto, senza indicazione di condizioni settiche, ma comprese le emorragie . . . . .	-	-	-	1	1	-	-	-	-	-	-	-
142	Gestazione ectopica . . . . .	4	1	-	11	11	1	2	-	-	3	3	-
143	Altri accidenti della gravid. (non compr. le emorragie)	1	-	1	2	2	-	-	1	-	1	1	-
144	Emorragia puerperale . . . . .	1	1	2	19	19	4	2	4	6	16	16	-
	a) da placenta previa . . . . .	-	-	1	4	4	2	-	1	2	5	5	-
	b) altre emorragie . . . . .	1	1	1	15	15	2	2	3	4	11	11	-
145	Setticemia e infezioni puerperali (non specificate come conseguenza d'aborto) . . . . .	-	-	-	15	15	2	1	2	1	6	6	-
	a) setticemia e piemia puerperali . . . . .	-	-	-	15	15	2	1	2	1	6	6	-
	b) tetano puerperale . . . . .	-	-	-	-	-	-	-	-	-	-	-	-
146	Albuminuria e eclampsia puerperale . . . . .	2	2	1	17	17	2	1	3	2	8	8	1
147	Altre forme di tossiemia della gravidanza . . . . .	-	-	-	1	1	-	1	-	-	1	1	-
148	Phlegmasia alba dolens, embolia o morte improvvisa puerperale (non indicata come settica) . . . . .	1	-	-	4	4	-	1	-	-	1	1	-
	a) phlegmasia alba dolens e trombosi . . . . .	1	-	-	1	1	-	1	-	-	1	1	-
	b) embolia o morte improvvisa . . . . .	-	-	-	3	3	-	-	-	-	-	-	-
149	Altri accidenti del parto . . . . .	-	2	4	12	12	2	-	-	-	2	2	-
150	Altre malattie non definite o condizioni non specificate del puerperio . . . . .	-	-	-	1	1	-	1	-	-	1	1	-
	<b>XII. - Malattie della pelle e del tessuto cellulare . . . . .</b>	<b>22</b>	<b>8</b>	<b>10</b>	<b>146</b>	<b>49</b>	<b>17</b>	<b>12</b>	<b>10</b>	<b>18</b>	<b>57</b>	<b>19</b>	
151	Foruncoli . . . . .	2	3	2	23	5	1	2	-	2	5	2	-
152	Flemmone, ascesso caldo . . . . .	16	5	6	103	36	11	8	9	11	39	11	-
153	Altre malattie della pelle, dei suoi annessi e del tes- tuto cellulare . . . . .	4	-	2	20	8	5	2	1	5	13	6	-
	<b>XIII. - Malattie delle ossa e degli organi della loco- mozione . . . . .</b>	<b>8</b>	<b>9</b>	<b>9</b>	<b>81</b>	<b>34</b>	<b>6</b>	<b>7</b>	<b>4</b>	<b>9</b>	<b>26</b>	<b>8</b>	
154	Osteomielite infettiva acuta . . . . .	6	7	5	47	16	2	5	3	8	18	4	-
155	Altre malattie delle ossa eccettuata la tubercolosi . . . . .	1	1	2	10	4	1	-	1	-	2	1	-
156	Malattie delle articol. e degli altri organi della locomoz. a) articolazioni, eccettuata la tubercolosi e il reumatismo . . . . .	1	1	2	24	14	3	2	-	1	6	3	-
	b) altri organi della locomozione . . . . .	1	-	-	2	2	-	-	-	-	-	-	-
	<b>XIV. - Vizi di conformazione congeniti . . . . .</b>	<b>10</b>	<b>17</b>	<b>12</b>	<b>159</b>	<b>68</b>	<b>21</b>	<b>20</b>	<b>15</b>	<b>17</b>	<b>73</b>	<b>31</b>	
157	Vizi di conformaz. congeniti (non compresi i nati-morti)	10	17	12	159	68	21	20	15	17	73	31	-
	a) idrocefalia . . . . .	1	3	1	14	6	3	5	1	4	13	2	-
	f / spina bifida e meningocele . . . . .	2	2	2	23	10	5	3	4	2	14	10	-
	c) malformazioni congenite del cuore . . . . .	5	9	7	81	35	7	10	6	5	28	12	-
	d) mostruosità . . . . .	1	1	-	8	4	1	-	1	-	2	1	-
	e) altri . . . . .	1	2	2	33	15	5	2	3	6	16	6	-
	<b>XV. - Malattie dell'infanzia . . . . .</b>	<b>139</b>	<b>96</b>	<b>132</b>	<b>1.366</b>	<b>584</b>	<b>214</b>	<b>151</b>	<b>150</b>	<b>236</b>	<b>751</b>	<b>328</b>	<b>5</b>
158	Debolezza congenita . . . . .	24	20	25	311	133	85	64	50	130	329	147	-
159	Nascita prematura (non compresi i nati-morti) . . . . .	86	61	74	796	344	88	68	66	71	293	133	1
160	Conseguenze del parto (non compresi i nati-morti)	7	5	7	71	36	16	6	14	14	50	14	-
	a) con indicazione di operazione cesarea . . . . .	-	-	-	1	1	-	-	-	-	1	-	-
	b) senza indicazione di operazione cesarea . . . . .	7	5	7	70	35	16	6	14	14	49	14	-

(\*) Cfr. la corrispondente nota a pag. 258.

(a) Cfr. la nota (a) a pag. 258. — (b) Cfr. la nota (3) a pag. 7.

cause (\*). - Italia, Regioni e Provincie.  
1942

UMBRIA			LAZIO						ABRUZZI E MOLISE						CAMPANIA					NUMERI DELL'ELENCO NOSOLOGICO (Nom. det.)			
Terni	TOTALE		Frosinone	Littoria (b)	Rieti	Roma	Viterbo	TOTALE		Campobasso	Chieti	L'Aquila	Pescara	Teramo	TOTALE		Avellino	Benevento	Napoli		Salerno	TOTALE	
	MF	F						MF	F						MF	F						MF	F
15	16	17	18	19	20	21	22	23	24	25	26	27	28	29	30	31	32	33	34	35	36	37	38
3	14	3	3	2	—	18	3	26	8	5	4	4	2	6	21	7	5	2	22	4	33	9	134
5	11	3	3	2	—	11	2	18	8	5	4	4	2	5	20	7	4	1	16	—	21	6	a
3	3	—	—	—	—	7	1	8	—	—	—	—	—	1	1	—	—	1	6	4	11	3	b
3	17	1	10	10	1	34	5	60	11	13	9	10	2	4	38	8	24	7	114	36	181	27	c
2	14	1	10	6	1	18	4	39	10	8	6	9	2	4	29	6	22	6	86	32	146	23	a
1	5	—	—	4	—	16	1	21	1	5	3	1	—	—	9	2	2	1	28	4	35	4	b
1	3	—	—	—	2	12	1	15	—	1	—	—	—	1	3	—	4	—	24	4	32	—	136
—	2	—	—	—	1	6	—	8	—	—	—	—	—	—	—	—	—	—	12	1	13	—	a
—	1	—	—	—	1	6	—	7	—	—	—	—	—	1	3	—	4	—	12	3	19	—	b
16	52	—	21	8	14	147	16	206	—	12	25	28	12	12	89	—	13	8	118	25	164	—	137
—	1	—	—	—	—	1	—	1	—	—	—	—	—	—	—	—	1	—	2	2	5	—	138
1	6	6	2	—	1	19	2	24	24	3	4	5	1	4	17	17	2	1	19	5	27	27	139
2	2	2	—	—	—	13	2	15	15	1	1	1	—	1	4	4	1	—	9	1	11	11	a
1	2	2	1	—	—	5	—	6	6	2	2	4	—	3	11	11	—	—	7	3	10	10	b
1	1	1	—	—	—	1	—	1	1	—	—	—	—	—	1	1	1	1	3	1	6	—	c
1	1	1	1	1	—	—	—	2	2	—	—	—	1	—	1	1	—	—	—	—	—	—	d
7	31	31	18	4	6	70	8	106	106	23	16	17	11	22	89	89	24	17	86	32	159	159	140
1	3	3	1	—	3	13	—	17	17	1	—	3	1	1	6	6	3	2	4	2	11	11	141
—	—	—	1	—	—	1	—	2	2	2	—	—	1	—	3	3	—	2	1	2	5	5	142
1	1	1	—	—	—	8	—	8	8	—	1	—	—	—	1	1	1	—	5	—	6	6	143
—	2	2	6	—	1	9	1	17	17	6	4	1	4	6	21	21	5	6	24	8	43	43	144
—	—	—	2	—	1	6	1	10	10	3	2	—	1	2	8	8	1	2	11	1	15	15	a
—	2	2	4	—	—	3	—	7	7	3	2	1	3	4	13	13	4	4	13	7	28	28	b
1	3	3	3	1	1	11	—	16	16	5	2	5	1	5	18	18	6	1	21	11	39	39	145
1	3	3	3	1	1	11	—	16	16	5	2	5	1	5	18	18	6	1	21	11	39	39	a
1	14	14	1	1	—	13	4	19	19	5	2	3	3	3	16	16	5	4	16	1	26	26	b
—	—	—	—	—	—	—	—	—	—	—	1	—	—	—	1	1	—	—	1	—	1	1	147
—	1	1	—	—	—	2	1	3	3	1	—	1	—	2	4	4	3	—	—	3	6	6	148
—	—	—	—	—	—	1	1	1	1	—	—	—	—	—	—	—	1	—	—	1	2	2	a
1	1	1	—	—	—	2	—	2	2	1	—	1	—	2	4	4	2	—	—	2	4	4	b
2	6	6	6	2	1	12	2	23	23	3	5	2	—	4	14	14	1	2	11	3	17	17	149
1	1	1	—	—	—	1	—	1	1	—	—	1	—	1	2	2	—	—	2	2	4	4	150
11	32	12	32	9	11	106	12	170	74	24	32	22	17	14	109	53	28	33	309	72	442	178	151
1	3	2	5	4	1	15	1	26	11	2	9	1	2	—	14	7	3	4	59	11	77	23	152
9	23	8	23	3	7	68	7	108	42	18	18	11	12	12	71	35	17	25	219	52	313	125	153
1	6	2	4	2	3	23	4	36	21	4	5	10	3	2	24	11	8	4	31	9	52	30	154
7	18	10	7	6	3	56	1	73	35	11	9	8	4	6	38	15	12	11	61	12	96	38	154
3	12	6	6	5	2	44	1	58	27	4	8	6	3	2	23	8	9	7	40	11	67	27	155
1	1	1	1	—	1	3	—	5	3	2	1	—	—	1	4	1	2	—	7	—	9	3	156
3	5	3	—	1	—	9	—	10	5	5	—	2	1	3	11	6	1	4	14	1	20	8	a
2	3	2	—	1	—	7	—	8	5	—	—	2	1	3	6	6	1	4	14	1	20	8	b
1	2	1	—	—	—	2	—	2	—	—	—	—	—	—	5	—	—	—	—	—	—	—	—
19	48	21	36	26	11	151	20	244	116	26	50	29	16	16	137	59	50	31	264	75	420	193	157
19	48	21	36	26	11	151	20	244	116	26	50	29	16	16	137	59	50	31	264	75	420	193	a
3	7	2	7	5	1	16	1	29	16	2	6	2	1	2	13	5	9	3	21	12	45	19	b
1	5	2	10	3	4	9	4	30	16	9	11	5	7	2	34	17	10	8	69	15	102	55	c
10	19	12	13	12	3	81	9	118	52	8	25	11	3	9	56	24	18	13	120	33	184	77	d
—	3	1	—	4	1	14	—	19	11	—	1	—	—	—	2	1	—	—	8	2	10	8	e
5	16	4	6	2	2	32	6	48	21	7	7	11	4	3	32	12	13	7	46	13	79	34	—
133	450	202	310	155	90	1.025	118	1.698	729	335	260	243	177	188	1.203	592	421	219	1.769	591	3.000	1.380	—
24	120	50	133	83	37	169	53	475	219	155	123	91	63	76	508	266	252	134	706	296	1.388	649	158
80	265	122	127	44	36	692	48	947	414	113	95	110	90	82	490	224	90	57	683	195	1.025	484	159
6	17	6	12	6	3	44	4	69	27	11	8	14	13	12	58	28	8	5	75	24	112	52	160
—	—	—	—	—	—	—	—	—	—	—	—	—	—	—	—	—	—	—	—	1	1	—	a
6	17	6	12	6	3	44	4	69	27	11	8	14	13	12	58	28	8	5	75	23	111	52	b

Segue Tav. 82. — Morti per  
Segue An

NUMERI DELL'ELENCO NOSOLOGICO (Nom. dett.)	CAUSE DI MORTE (a) (Vecchia nomenclatura - Conf. Internaz. 1929)	Segue TOSCANA					MARCHE					Perugia	
		Pisa	Pistoia	Siena	TOTALE		Ancona	Ascoli Piceno	Macerata	Pesaro e Urbino	TOTALE		
					MF	F					MF		F
1	2	3	4	5	6	7	8	9	10	11	12	13	14
161	Altre malattie speciali dell'infanzia . . . . .	22	10	26	188	71	25	13	20	21	79	34	3
	a) atelectasia . . . . .	—	—	1	10	5	1	1	2	2	4	1	—
	b) ittero dei neonati . . . . .	6	4	1	32	11	5	2	1	5	11	5	—
	c) sclerema e altre . . . . .	16	6	24	146	55	21	10	19	14	64	28	—
	<b>XVI. - Senilità . . . . .</b>	<b>382</b>	<b>187</b>	<b>228</b>	<b>3.135</b>	<b>1.644</b>	<b>306</b>	<b>461</b>	<b>348</b>	<b>346</b>	<b>1.461</b>	<b>801</b>	<b>6</b>
162	Senilità . . . . .	382	187	228	3.135	1.644	306	461	348	346	1.461	801	6
	a) con demenza senile . . . . .	27	—	1	87	38	17	6	9	4	36	16	—
	b) senza demenza senile . . . . .	355	187	227	3.048	1.606	289	455	339	342	1.425	785	5
	<b>XVII. - Morti violente e accidentali . . . . .</b>	<b>126</b>	<b>60</b>	<b>122</b>	<b>1.289</b>	<b>288</b>	<b>145</b>	<b>107</b>	<b>109</b>	<b>101</b>	<b>462</b>	<b>122</b>	<b>2</b>
163 a 171	<b>Suicidi :</b>	<b>24</b>	<b>8</b>	<b>31</b>	<b>206</b>	<b>46</b>	<b>22</b>	<b>13</b>	<b>9</b>	<b>9</b>	<b>53</b>	<b>15</b>	—
163	per ingestione di veleni solidi o liquidi o per assorbimento di sostanze corrosive . . . . .	—	—	1	11	8	1	1	—	—	2	2	—
164	da gas tossici . . . . .	2	—	—	7	1	—	—	—	—	—	—	—
165	per impiccamento o strangolamento . . . . .	10	3	12	73	10	9	5	6	4	24	7	—
166	per annegamento . . . . .	3	2	4	24	10	1	2	1	1	5	1	—
167	con arma da fuoco . . . . .	3	1	6	37	1	2	4	—	2	8	1	—
168	con arma da punta e da taglio . . . . .	—	—	1	8	1	2	—	1	—	3	—	—
169	per precipitazione da un luogo elevato . . . . .	3	—	4	27	11	4	1	1	2	8	3	—
170	per schiacciamento . . . . .	1	1	2	10	3	2	—	—	—	2	1	—
171	con altri mezzi . . . . .	2	1	1	9	1	1	—	—	—	1	—	—
172 a 175	<b>Omicidi (1) :</b>	<b>2</b>	<b>—</b>	<b>1</b>	<b>18</b>	<b>5</b>	<b>3</b>	<b>4</b>	<b>3</b>	<b>1</b>	<b>11</b>	<b>4</b>	—
172	Infanticidio (fanciulli al disotto d'un anno) . . . . .	—	—	1	2	—	—	—	—	1	1	—	—
	a) subito dopo la nascita . . . . .	—	—	1	2	—	—	—	—	—	—	—	—
	b) altri, prima d'un anno . . . . .	—	—	—	—	—	—	—	—	1	1	—	—
173	Omicidi con arma da fuoco (persona di un anno e più)	2	—	—	12	5	2	1	3	—	6	1	—
174	Omicidi con arma da taglio e da punta (persone di un anno e più)	—	—	—	—	—	1	2	—	—	3	2	—
175	Omicidi con altri mezzi su persone di un anno e più	—	—	—	4	—	—	1	—	—	1	1	—
176 a 194	<b>Morti accidentali :</b>	<b>91</b>	<b>43</b>	<b>79</b>	<b>941</b>	<b>210</b>	<b>102</b>	<b>81</b>	<b>80</b>	<b>87</b>	<b>350</b>	<b>88</b>	—
176	Morsi o punture d'animali velenosi . . . . .	—	—	—	2	1	—	—	—	1	1	1	—
177	Avvelenamenti da alimenti guasti . . . . .	—	1	—	8	3	—	—	—	1	1	—	—
178	Assorbimento di gas tossici . . . . .	—	1	—	9	1	3	1	1	—	5	1	—
179	Altri avvelenamenti accidentali acuti, eccettuati quelli da gas . . . . .	2	2	1	17	6	—	1	1	—	2	1	—
180	Per incendio . . . . .	1	—	—	4	3	—	1	—	—	1	—	—
181	Per ustioni accidentali (diverse da quelle per incendio)	13	7	5	81	42	11	12	16	17	56	20	—
182	Per soffocazione meccanica accidentale . . . . .	—	—	2	3	2	—	2	—	—	2	1	—
183	Per annegamento accidentale . . . . .	11	2	8	116	21	17	15	8	16	56	17	—
184	Per trauma accidentale da arma da fuoco (escluse le ferite di guerra) . . . . .	—	1	2	13	1	2	2	2	1	7	—	—
185	Per trauma accidentale da arma da punta o da taglio (escluse le ferite di guerra) . . . . .	—	—	—	—	—	—	—	1	—	1	1	—
186	Per lesioni accidentali da caduta, schiacciamento, frana	57	21	44	528	110	41	39	33	37	150	32	—
187	Per cataclisma (tutte le morti attribuite ad un cataclisma, qualunque sia la sua natura) . . . . .	—	—	—	—	—	—	—	—	—	—	—	—
188	Per violenze di animali . . . . .	—	—	1	5	—	3	—	2	1	6	—	—
189	Per fame o sete . . . . .	—	—	—	—	—	—	—	—	—	—	—	—
190	Per freddo eccessivo . . . . .	1	1	1	17	1	1	1	1	4	7	1	—
191	Per caldo eccessivo . . . . .	—	—	1	5	1	2	—	—	—	2	—	—
192	Per fulmine . . . . .	2	—	5	16	4	2	2	2	2	8	4	—
193	Per accidenti dovuti alla corrente elettrica . . . . .	1	1	—	12	—	2	1	3	—	6	3	—
194	Per altri accidenti . . . . .	3	6	9	105	14	18	4	10	7	39	6	—
	a) corpi estranei . . . . .	—	—	—	—	—	—	—	1	—	1	—	—
	b) altri . . . . .	3	6	9	105	14	18	4	9	7	38	6	—
195	Morte violenta, di cui la natura (accidente, omicidio, suicidio) è sconosciuta . . . . .	6	8	11	106	27	18	9	16	4	47	15	—
196	Per ferite di guerra . . . . .	3	1	—	18	—	—	—	1	—	1	—	—
198	Per esecuzione giudiziaria . . . . .	—	—	—	—	—	—	—	—	—	—	—	—
	<b>XVIII. - Cause di morte non determinate . . . . .</b>	<b>65</b>	<b>24</b>	<b>82</b>	<b>631</b>	<b>226</b>	<b>71</b>	<b>107</b>	<b>59</b>	<b>72</b>	<b>309</b>	<b>139</b>	—
199	Morte improvvisa . . . . .	35	15	40	277	95	19	44	22	33	118	47	—
200	Cause non specificate o mal definite . . . . .	30	9	42	354	131	52	63	37	39	191	92	—
	<b>COMPLESSO . . . . .</b>	<b>5.398</b>	<b>2.687</b>	<b>3.895</b>	<b>42.501</b>	<b>19.065</b>	<b>4.826</b>	<b>3.657</b>	<b>3.645</b>	<b>3.991</b>	<b>16.119</b>	<b>7.745</b>	<b>7</b>

(\*) Cfr. la corrispondente nota a pag. 258.

(a) Cfr. la nota (a) a pag. 258. — (b) Cfr. la nota (3) a pag. 7.

(1) Cfr. la nota (1) a pag. 190.

cause (\*). - Italia, Regioni e Provincie.  
1942

UMBRIA			LAZIO						ABRUZZI E MOLISE						CAMPANIA						NUMERI DELL'ELENCO NOSOLOGICO (Nom. dett.)		
Terni	TOTALE		Frosinone	Littoria (b)	Rieti	Roma	Viterbo	TOTALE		Campobasso	Chieti	L'Aquila	Pescara	Teramo	TOTALE		Avellino	Benevento	Napoli	Salerno		TOTALE	
	MF	F						MF	F						MF	F						MF	F
15	16	17	18	19	20	21	22	23	24	25	26	27	28	29	30	31	32	33	34	35		36	37
23	58	24	38	22	14	120	13	207	69	56	34	28	11	18	147	74	71	23	305	76	475	195	161
1	3	1	1	1	—	3	1	6	—	—	—	2	1	1	4	2	5	1	19	1	26	13	a
7	12	6	6	9	—	19	3	37	16	10	8	3	4	4	29	12	21	6	61	18	106	40	b
15	43	17	31	12	14	98	9	164	53	46	26	23	6	13	114	60	45	16	225	57	343	142	c
<b>200</b>	<b>810</b>	<b>429</b>	<b>540</b>	<b>255</b>	<b>204</b>	<b>773</b>	<b>376</b>	<b>2.148</b>	<b>1.179</b>	<b>763</b>	<b>483</b>	<b>661</b>	<b>410</b>	<b>464</b>	<b>2.781</b>	<b>1.543</b>	<b>731</b>	<b>477</b>	<b>3.075</b>	<b>920</b>	<b>5.203</b>	<b>2.971</b>	
200	810	429	540	255	204	773	376	2.148	1.179	763	483	661	410	464	2.781	1.543	731	477	3.075	920	5.203	2.971	162
2	21	10	18	—	7	68	2	95	46	11	4	11	2	14	42	20	7	—	101	33	141	55	a
198	789	419	522	255	197	705	374	2.053	1.133	752	479	650	408	450	2.730	1.523	724	477	2.974	887	5.062	2.916	b
<b>101</b>	<b>325</b>	<b>82</b>	<b>148</b>	<b>124</b>	<b>75</b>	<b>960</b>	<b>112</b>	<b>1.419</b>	<b>350</b>	<b>142</b>	<b>115</b>	<b>132</b>	<b>88</b>	<b>63</b>	<b>540</b>	<b>172</b>	<b>138</b>	<b>88</b>	<b>1.788</b>	<b>298</b>	<b>2.312</b>	<b>528</b>	
11	51	17	12	5	3	96	14	130	32	12	9	7	7	5	40	17	15	8	118	25	166	66	163 a 171
1	2	2	—	1	—	7	—	8	4	1	1	—	—	1	3	1	2	—	42	1	45	32	163
1	2	1	—	—	—	9	1	10	7	—	—	—	—	—	—	—	—	1	—	—	1	—	164
3	17	4	4	1	2	18	4	29	5	1	5	5	2	2	15	7	4	—	4	3	11	4	165
5	11	4	4	—	1	16	1	22	5	2	1	1	4	—	8	7	3	3	11	2	19	13	166
—	9	1	2	3	—	25	4	34	2	6	1	—	—	—	7	—	3	1	28	8	40	—	167
—	—	—	—	—	—	3	1	4	—	1	1	—	—	2	4	2	1	—	2	2	5	—	168
1	9	5	1	—	—	14	2	17	7	—	—	—	1	—	1	—	1	2	24	5	32	12	169
—	1	—	—	—	—	1	1	1	—	—	—	1	—	—	1	—	—	1	1	3	5	2	170
—	—	—	1	—	—	4	—	5	2	1	—	—	—	—	1	—	1	—	6	1	8	3	171
—	2	—	8	5	3	18	6	40	14	1	6	2	5	3	17	7	15	5	52	15	87	22	172 a 175
—	—	—	—	—	—	—	—	—	—	—	—	—	—	—	—	—	—	—	2	—	2	—	172
—	—	—	—	—	—	—	—	—	—	—	—	—	—	—	—	—	—	—	2	—	2	—	a
—	1	—	6	2	2	8	2	20	7	—	2	1	2	1	6	3	5	2	30	6	43	11	173
—	1	—	—	2	—	5	2	9	2	—	2	—	3	—	5	3	4	2	11	5	22	8	174
—	—	—	2	1	1	5	2	11	5	1	2	1	—	2	6	1	6	1	9	4	20	3	175
<b>85</b>	<b>246</b>	<b>59</b>	<b>110</b>	<b>103</b>	<b>59</b>	<b>756</b>	<b>74</b>	<b>1.102</b>	<b>281</b>	<b>116</b>	<b>88</b>	<b>109</b>	<b>65</b>	<b>53</b>	<b>431</b>	<b>127</b>	<b>96</b>	<b>66</b>	<b>824</b>	<b>240</b>	<b>1.226</b>	<b>294</b>	<b>176 a 194</b>
—	—	—	—	—	—	—	—	—	—	—	—	—	—	—	—	—	—	—	2	—	2	—	176
1	2	—	—	1	1	6	5	13	3	—	—	—	2	—	2	1	2	—	3	1	6	1	177
—	—	—	3	—	—	35	1	39	17	1	2	2	—	—	5	—	—	1	18	1	20	9	178
1	1	—	—	—	—	13	—	13	6	2	1	3	2	—	8	2	2	—	15	3	20	9	179
8	36	23	37	17	9	71	13	147	74	24	20	9	13	15	81	42	16	16	87	47	166	79	180
1	1	1	—	—	1	8	—	9	1	3	3	1	—	—	7	1	—	—	4	2	6	1	182
13	29	5	11	16	6	63	8	104	16	9	5	3	11	4	32	3	17	13	27	13	70	12	183
2	6	1	—	3	—	10	2	15	3	7	1	2	1	3	14	2	5	—	18	11	34	8	184
—	—	—	—	—	—	2	1	3	2	1	—	—	—	—	1	—	—	—	1	—	1	—	185
38	111	19	41	40	27	415	26	549	124	40	36	60	21	18	175	48	24	22	502	130	678	127	186
—	—	—	—	—	—	3	—	3	—	—	—	—	—	—	—	—	—	—	—	—	—	—	187
2	5	3	2	—	1	2	—	5	1	5	—	4	1	—	10	2	2	3	6	2	13	6	188
—	—	—	—	—	—	1	—	1	—	—	—	—	—	—	—	—	—	—	—	—	—	—	189
2	5	—	4	1	3	10	1	19	1	2	4	11	—	2	19	4	3	1	32	1	37	5	190
4	1	—	2	1	—	3	—	6	1	3	1	—	1	—	5	3	1	1	2	2	6	2	191
4	8	2	2	5	2	4	1	14	1	6	1	2	3	1	13	2	1	1	6	5	13	5	192
4	8	—	—	3	—	10	—	13	1	1	2	3	2	1	9	1	—	1	11	6	18	—	193
9	30	3	10	8	8	98	16	140	24	8	10	8	7	7	40	12	20	6	90	15	131	30	194
9	30	3	10	8	8	97	16	139	23	8	10	8	7	7	40	12	20	6	89	15	130	29	a b
5	26	6	18	11	10	43	17	99	23	13	12	13	11	2	51	21	12	9	82	15	118	34	195
—	—	—	—	—	—	22	1	23	—	—	—	1	—	—	1	—	—	—	712	2	714	112	196
—	—	—	—	—	—	25	—	25	—	—	—	—	—	—	—	—	—	—	—	1	1	—	198
<b>25</b>	<b>145</b>	<b>63</b>	<b>110</b>	<b>79</b>	<b>73</b>	<b>382</b>	<b>40</b>	<b>684</b>	<b>254</b>	<b>161</b>	<b>123</b>	<b>136</b>	<b>42</b>	<b>52</b>	<b>514</b>	<b>250</b>	<b>200</b>	<b>100</b>	<b>378</b>	<b>189</b>	<b>867</b>	<b>386</b>	
14	54	17	26	30	9	269	19	353	117	37	53	46	9	11	156	75	65	29	108	40	242	97	199
11	91	46	84	49	64	113	21	331	137	124	70	90	33	41	358	175	135	71	270	149	625	289	200
<b>2.408</b>	<b>9.471</b>	<b>4.481</b>	<b>5.759</b>	<b>2.780</b>	<b>2.226</b>	<b>21.798</b>	<b>3.348</b>	<b>35.911</b>	<b>16.831</b>	<b>6.206</b>	<b>5.584</b>	<b>5.481</b>	<b>3.114</b>	<b>3.640</b>	<b>24.025</b>	<b>12.093</b>	<b>6.805</b>	<b>5.063</b>	<b>44.421</b>	<b>11.705</b>	<b>67.994</b>	<b>31.830</b>	

Segue Tav. 82. — Morti per  
Segue Anno

NUMERI DELL'ELENCO NOSOLOGICO (Nom. dett.)	CAUSE DI MORTE (a) (Vecchia nomenclatura - Conf. Internaz. 1929)	PUGLIE						LUCANIA				
		Bari	Brindisi	Foggia	Ionio (Taranto)	Lecce	TOTALE		Matera	Potenza	TOTALE	
							MF	F			MF	F
		1	2	3	4	5	6	7	8	9	10	11
	<b>I. - Malattie infettive e parassitarie . . . . .</b>	<b>2.016</b>	<b>398</b>	<b>722</b>	<b>497</b>	<b>1.056</b>	<b>4.689</b>	<b>2.253</b>	<b>206</b>	<b>361</b>	<b>587</b>	<b>319</b>
1 e 2	<i>Febbre tifoidea e paratifi . . . . .</i>	208	44	82	73	69	476	260	16	48	64	43
1	Febbre tifoidea (tifo addominale) . . . . .	199	41	79	70	58	447	250	16	46	62	42
2	Paratifo . . . . .	9	3	3	3	11	29	10	—	2	2	1
3	Tifo petecchiale . . . . .	—	—	—	—	—	—	—	—	—	—	—
4	Febbre ricorrente . . . . .	1	—	—	—	—	1	1	—	—	—	—
5	Febbre ondulante . . . . .	2	1	3	—	1	7	3	3	—	3	3
7	Morbillo . . . . .	4	3	42	—	14	63	29	—	24	24	14
8	Scarlattina . . . . .	1	—	1	2	—	4	2	—	2	2	2
9	Tosse convulsa . . . . .	9	5	8	8	52	82	46	5	6	11	6
10	Difterite . . . . .	38	8	18	13	27	104	41	4	15	19	9
11	Influenza . . . . .	461	26	24	16	52	579	283	28	34	62	25
	a) con complicazioni respiratorie indicate . . . . .	354	20	14	12	31	431	214	18	29	47	20
	b) senza complicazioni respiratorie indicate . . . . .	107	6	10	4	21	148	69	10	5	15	5
13	Dissenteria . . . . .	22	—	1	—	—	23	3	2	10	12	7
	a) amebica . . . . .	4	—	—	—	—	4	—	—	—	—	—
	b) bacillare . . . . .	8	—	—	—	—	8	3	1	8	7	4
	c) non specificata o dovuta ad altre cause . . . . .	10	—	1	—	—	11	—	1	4	5	3
15	Risipola . . . . .	25	14	12	5	9	65	33	3	2	5	3
16	Poliomielite anteriore acuta e polioencefalite acuta . . . . .	2	1	3	2	1	9	7	—	3	3	2
17	Encefalite letargica o epidemica . . . . .	8	2	1	3	3	17	9	—	—	—	—
18	Meningite cerebro-spinale epidemica . . . . .	11	2	5	5	8	31	10	8	4	12	4
20	Pustola maligna o carbonchio (bacillus anthracis) . . . . .	4	1	6	1	1	13	5	—	4	4	2
21	Rabbia . . . . .	3	—	—	3	3	9	—	—	—	—	—
22	Tetano . . . . .	19	2	10	7	9	47	12	1	3	4	3
23 a 32	<i>Tubercolosi . . . . .</i>	991	210	385	282	632	2.500	1.236	82	150	232	129
23	dell'apparato respiratorio (compresi i gangli tra- cheo-bronchiali) . . . . .	745	142	286	185	466	1.824	901	49	85	134	75
24	delle meningi e del sistema nervoso centrale . . . . .	74	43	36	53	84	290	139	14	20	34	15
25	degli intestini e del peritoneo (compresi i gangli mesenterici e retroperitoneali) . . . . .	70	9	23	20	20	142	87	8	16	24	19
26	della colonna vertebrale . . . . .	18	2	10	8	11	49	27	2	5	7	4
27	delle ossa e delle articolazioni (colonna vertebrale eccettuata) . . . . .	24	2	5	4	9	44	21	2	7	9	6
28	della pelle e del tessuto cellulare sottocutaneo . . . . .	—	—	—	1	2	3	—	—	1	1	—
29	del sistema linfatico (eccettuati i gangli bronchiali, mesenterici e retroperitoneali) . . . . .	2	—	—	2	2	6	4	—	3	3	1
30	dell'apparato genito-urinario . . . . .	8	1	2	3	3	17	10	2	6	8	3
31	Altre localizzazioni della tubercolosi . . . . .	1	—	—	1	—	2	—	—	—	—	—
32	Tubercolosi disseminate . . . . .	49	11	23	5	35	123	47	5	7	12	6
	a) acuta . . . . .	10	2	5	4	15	36	14	1	3	4	2
	b) cronica . . . . .	9	2	3	—	1	15	9	—	2	2	1
	c) non specificata . . . . .	30	7	15	1	19	72	24	4	2	6	3
33	Lebbra . . . . .	5	—	—	1	—	6	2	—	—	—	—
34	Sifilide . . . . .	31	7	11	18	18	85	25	7	17	24	10
	a) congenita . . . . .	3	4	6	6	2	21	9	4	8	12	4
	b) acquisita . . . . .	1	—	—	—	—	1	—	—	—	—	—
	c) non specificata . . . . .	27	3	5	12	16	63	16	3	9	12	6
35	Infezione gonococcica e altre malattie veneree . . . . .	1	—	—	—	—	1	—	—	—	—	—
36	Infezione purulenta e setticemia, non puerperali . . . . .	99	21	46	34	87	287	122	9	28	37	14
	a) setticemia . . . . .	83	18	37	30	75	243	101	9	25	32	12
	b) piemia . . . . .	16	3	9	4	12	44	21	—	4	4	2
	c) cancrena gassosa . . . . .	—	—	—	—	—	—	—	—	1	1	—
38	Malaria . . . . .	23	46	40	21	14	144	59	28	14	42	19
	a) febbre malarica . . . . .	23	46	38	21	13	141	57	26	14	40	19
	b) cachessia palustre . . . . .	—	—	2	—	1	3	2	—	—	2	—
39	Altre malattie dovute a protozoi parassiti . . . . .	2	—	1	—	1	5	3	—	—	—	—
40	Anchilostomiasi . . . . .	—	—	—	—	—	—	—	—	—	—	—
41	Cisti idatica . . . . .	3	—	3	—	—	6	3	2	—	2	—
	a) del fegato . . . . .	2	—	2	—	—	4	2	1	—	1	—
	b) altre localizzazioni . . . . .	1	—	1	—	—	2	1	1	—	1	—

(\*) Cfr. la corrispondente nota a pag. 258.  
(a) Cfr. la nota (a) a pag. 258.

cause (\*). - Italia, Regioni e Provincie.  
1942

CALABRIE					SICILIA										SARDEGNA					NUMERI DELL'ELENCO NOSOLOGICO (Nom. dett.)	
Catanzaro	Cosenza	Reggio di Calabria	TOTALE		Agrigento	Caltanissetta	Catania	Enna	Messina	Palermo	Ragusa	Siracusa	Trapani	TOTALE		Cagliari	Nuoro	Sassari	TOTALE		
			MF	F										MF	F				MF		F
14	15	16	17	18	19	20	21	22	23	24	25	26	27	28	29	30	31	32	33	34	35
953	532	646	2.181	1.085	609	358	1.038	241	737	2.060	271	398	581	6.293	3.081	1.451	630	902	2.983	1.392	
81	40	31	152	81	72	53	111	32	46	201	47	43	68	673	359	55	17	56	128	54	1 e 2
68	37	26	131	71	67	47	107	29	42	198	45	38	64	637	344	48	14	49	111	47	1
13	3	5	21	10	5	6	4	3	4	3	2	5	4	36	15	7	3	7	17	7	2
1	—	—	1	—	—	—	—	—	—	1	—	—	—	1	—	—	—	—	—	—	3
2	4	1	7	4	7	7	10	2	3	1	1	3	2	36	18	1	8	3	12	7	5
17	5	14	36	15	82	12	14	43	15	87	5	12	13	283	130	36	23	60	119	58	7
1	—	—	1	1	—	—	—	1	—	1	—	—	—	3	3	—	—	—	2	1	8
10	3	11	24	10	3	3	13	6	20	21	6	—	8	80	44	70	35	37	142	74	9
63	37	20	120	44	24	10	16	14	28	68	8	13	17	198	89	42	15	27	84	31	10
28	24	61	213	107	36	7	52	14	17	152	7	9	25	319	152	39	44	36	119	49	11
80	17	43	140	71	25	4	38	10	13	98	5	4	15	210	97	31	31	30	92	37	a
48	7	18	73	36	11	3	14	4	4	56	2	5	10	109	55	8	15	6	27	12	b
10	4	7	21	8	13	—	3	—	12	18	—	3	2	51	14	4	5	4	13	2	13
2	—	—	2	—	8	—	1	—	7	16	—	—	—	34	7	1	4	1	6	1	a
5	3	2	10	3	5	—	2	—	3	5	—	1	—	11	5	2	—	—	4	1	b
3	1	6	9	5	—	—	—	—	2	2	—	—	2	6	2	1	1	1	3	—	c
6	4	5	15	9	4	4	10	1	15	31	3	4	6	78	34	12	2	3	17	7	15
8	1	3	12	2	4	—	2	1	1	9	3	1	2	23	12	4	2	2	8	6	16
2	1	1	4	2	—	2	5	3	2	6	1	4	2	25	10	2	—	4	6	2	17
17	19	8	44	23	2	3	13	2	12	16	3	5	8	64	30	20	1	11	32	13	18
4	3	5	12	2	—	1	1	—	2	—	—	—	3	7	1	3	—	1	4	1	20
1	1	1	3	—	—	—	—	—	4	—	—	—	—	4	2	—	—	—	—	—	21
7	10	6	23	6	3	2	10	2	17	13	1	1	3	52	14	13	3	2	18	7	22
<b>380</b>	<b>282</b>	<b>316</b>	<b>978</b>	<b>508</b>	<b>185</b>	<b>153</b>	<b>552</b>	<b>75</b>	<b>414</b>	<b>1.117</b>	<b>144</b>	<b>229</b>	<b>279</b>	<b>3.148</b>	<b>1.576</b>	<b>771</b>	<b>358</b>	<b>520</b>	<b>1.649</b>	<b>870</b>	23 a 32
265	193	243	701	366	110	127	435	52	328	892	119	179	213	2.455	1.224	560	258	383	1.201	614	23
36	26	29	91	45	20	13	52	3	47	118	10	30	28	321	161	89	45	79	213	120	24
26	38	16	80	43	23	6	23	8	7	35	6	9	14	131	77	33	23	22	78	47	25
10	9	3	22	8	6	1	8	4	7	10	1	4	5	46	24	10	9	3	22	13	26
8	3	5	16	9	7	2	4	3	8	18	2	2	7	53	24	11	9	11	31	20	27
—	1	—	1	1	1	—	—	—	1	2	—	1	—	5	2	5	1	2	8	5	28
2	1	1	4	3	3	—	2	1	1	2	—	—	1	10	6	3	2	1	6	4	29
3	—	—	3	2	4	1	3	—	1	6	—	—	1	16	6	6	1	2	9	3	30
30	11	19	60	31	11	3	25	3	13	34	6	4	10	109	51	54	9	17	80	44	32
18	2	8	28	15	4	—	10	1	7	13	2	1	6	44	22	33	5	9	47	25	a
12	1	11	31	16	1	3	15	1	1	15	—	—	—	17	6	2	1	1	4	4	b
—	—	—	—	—	—	—	—	—	—	6	4	3	4	48	23	19	3	7	29	15	c
30	17	20	67	34	10	6	37	6	29	28	2	15	13	146	52	11	1	8	20	4	33
16	7	7	30	14	2	1	8	2	10	8	1	5	2	39	16	3	1	6	10	3	34
1	1	1	2	2	—	—	1	—	1	—	—	—	—	2	—	—	—	—	—	—	a
13	10	12	35	18	8	5	28	4	19	20	1	9	11	105	36	8	—	2	10	1	b
—	—	—	—	—	—	—	—	—	—	—	—	—	—	—	—	—	—	—	—	—	c
—	—	—	—	—	—	—	—	—	—	—	—	—	—	—	—	—	—	—	—	—	—
44	54	77	175	101	69	39	67	15	60	197	14	32	107	600	317	74	33	38	145	75	35
27	49	67	143	85	59	35	61	14	49	181	13	29	102	543	292	65	30	32	127	70	36
16	5	10	31	16	7	1	6	1	11	15	1	3	4	49	22	7	3	6	16	5	a
1	—	—	1	—	3	3	—	—	—	1	—	—	1	8	3	2	—	—	2	—	b
97	21	11	129	52	61	20	12	10	9	40	9	5	3	169	54	238	73	70	381	104	38
87	17	11	115	48	58	20	11	9	9	33	8	4	3	155	52	232	69	65	366	97	a
10	4	—	14	4	3	—	1	1	—	7	1	1	—	14	2	6	4	5	15	7	b
1	—	—	5	3	4	—	5	—	2	3	3	4	4	25	14	2	1	1	4	1	39
—	—	—	1	1	—	—	—	—	—	—	—	—	—	—	—	—	—	—	—	—	40
4	—	—	4	1	2	—	5	1	1	8	—	—	—	18	1	12	2	13	27	14	41
3	—	—	3	1	1	—	3	—	—	4	—	—	—	9	1	7	1	8	16	9	a
1	—	—	1	—	1	—	2	1	1	4	—	—	—	9	—	5	1	5	11	5	b

Segue Tav. 82. — Morti per  
Segue Anno

NUMERI DELL'ELENCO NOSOLOGICO (Nom. dett.)	CAUSE DI MORTE (a) (Vecchia nomenclatura - Conf. Internaz. 1929)	PUGLIE						LUCANIA				
		Bari	Brindisi	Foggia	Jonio (Taranto)	Lecce	TOTALE		Matera	Potenza	TOTALE	
							MF	F			MF	F
42	Altre malattie dovute a elminti . . . . .	28	5	7	—	36	76	31	6	16	22	14
43	Micosi . . . . .	2	—	8	1	11	22	13	2	1	3	1
44	Altre malattie infettive e parassitarie . . . . .	12	—	5	2	8	27	15	—	—	—	—
	<b>II. - Tumori (neoplasie) . . . . .</b>	<b>512</b>	<b>146</b>	<b>264</b>	<b>161</b>	<b>236</b>	<b>1.319</b>	<b>775</b>	<b>49</b>	<b>150</b>	<b>199</b>	<b>110</b>
45 a 53	<b>Cancro e altri tumori maligni . . . . .</b>	<b>461</b>	<b>132</b>	<b>252</b>	<b>145</b>	<b>218</b>	<b>1.208</b>	<b>694</b>	<b>45</b>	<b>148</b>	<b>183</b>	<b>108</b>
45	Tumori maligni della cavità boccale e della faringe . . . . .	19	14	11	6	10	60	8	1	8	9	2
46	Tumori maligni del tubo digerente e del peritoneo . . . . .	186	51	121	61	78	497	252	11	62	73	35
	a) esofago . . . . .	3	2	3	1	2	11	3	1	3	4	3
	b) stomaco e duodeno . . . . .	68	13	45	31	27	185	88	6	24	32	15
	c) retto . . . . .	15	4	9	5	1	34	18	—	—	8	7
	d) fegato e vie biliari . . . . .	70	18	47	19	35	189	104	4	21	25	15
	e) pancreas . . . . .	3	1	1	—	1	6	3	—	—	—	—
	f) peritoneo . . . . .	3	—	1	1	1	6	4	—	1	1	1
	g) altri organi . . . . .	23	13	16	4	11	66	31	—	3	3	3
47	Tumori maligni dell'apparato respiratorio . . . . .	20	6	9	8	11	54	16	2	3	5	3
48	— dell'utero . . . . .	82	19	27	30	31	189	189	9	22	31	31
49	— degli altri organi genitali della donna . . . . .	4	—	—	—	2	6	6	—	—	—	—
50	— delle mammelle . . . . .	49	12	23	13	26	123	120	4	12	16	16
51	— degli organi genito-urinari dell'uomo . . . . .	21	3	9	7	17	57	—	4	8	12	—
52	— della pelle . . . . .	18	10	9	2	9	48	17	6	5	11	6
53	— di altri organi o di organi non specificati . . . . .	62	17	43	18	34	174	86	8	28	36	13
54	Tumori non maligni . . . . .	21	6	3	8	5	43	38	1	—	1	1
	a) organi genitali della donna . . . . .	15	4	2	7	4	32	32	1	—	1	1
	b) altri organi . . . . .	6	2	1	1	1	11	6	—	—	—	—
55	Tumori di cui il carattere maligno non è specificato . . . . .	30	8	9	8	13	68	43	3	2	5	3
	a) organi genitali della donna . . . . .	5	—	1	2	4	12	12	—	1	1	1
	b) altri organi . . . . .	25	8	8	6	9	56	31	3	1	4	2
	<b>III. - Malattie reumatiche, malattie della nutrizione, delle ghiandole endocrine e altre malattie generali</b>	<b>237</b>	<b>52</b>	<b>135</b>	<b>50</b>	<b>116</b>	<b>590</b>	<b>310</b>	<b>41</b>	<b>106</b>	<b>147</b>	<b>77</b>
56	Reumatismo articolare acuto . . . . .	48	13	37	16	31	145	77	14	43	57	29
57	Reumatismo cronico, osteo-artrite . . . . .	23	10	12	10	22	77	45	9	13	22	12
58	Gotta . . . . .	3	1	4	1	5	14	2	—	1	1	—
59	Diabete mellito . . . . .	94	22	52	14	34	216	112	4	17	21	11
60	Scorbuto . . . . .	—	—	—	—	—	—	—	—	—	—	—
	a) scorbuto infantile (morbo di Barlow) . . . . .	—	—	—	—	—	—	—	—	—	—	—
	b) scorbuto . . . . .	—	—	—	—	—	—	—	—	—	—	—
61	Berberi . . . . .	—	—	—	—	—	—	—	—	—	—	—
62	Pellagra . . . . .	—	—	—	—	—	—	—	—	—	—	—
63	Rachitismo . . . . .	17	—	14	2	7	40	23	2	17	19	11
64	Osteomalacia . . . . .	4	2	—	—	—	6	6	—	—	—	—
65	Malattie della ghiandola pituitaria (ipofisi) . . . . .	—	—	—	—	1	1	1	—	—	—	—
66	Malattie della ghiandola tiroide e delle ghiandole paratiroidi . . . . .	4	1	3	3	2	13	10	—	7	7	6
	a) gozzo semplice . . . . .	—	—	1	—	1	2	1	—	2	2	1
	b) gozzo esoftalmico . . . . .	4	—	2	2	1	9	8	—	3	3	3
	c) mixedema e cretinismo . . . . .	—	1	—	1	—	2	1	—	2	2	—
	d) tetania . . . . .	—	—	—	—	—	—	—	—	—	—	—
	e) altre . . . . .	—	—	—	—	—	—	—	—	—	—	—
67	Malattie del timo . . . . .	12	1	1	1	5	20	8	10	4	14	5
68	Malattie delle ghiandole o capsule surrenali (malattia d'Addison) non indicate come tubercolari . . . . .	6	—	1	2	3	12	6	—	1	1	—
69	Altre malattie generali . . . . .	26	2	11	1	6	46	20	2	2	4	3
	<b>IV. - Malattie del sangue e degli organi ematopoietici</b>	<b>76</b>	<b>33</b>	<b>52</b>	<b>32</b>	<b>76</b>	<b>269</b>	<b>131</b>	<b>27</b>	<b>44</b>	<b>71</b>	<b>40</b>
70	Stati emorragipari . . . . .	11	7	12	7	10	47	22	4	5	9	6
	a) porpora primitiva . . . . .	7	7	12	7	6	39	20	3	4	7	5
	b) emofilia . . . . .	4	—	—	—	4	8	2	1	1	2	1
71	Anemie . . . . .	32	16	24	12	47	131	72	16	32	48	26
	a) anemia perniziosa progressiva . . . . .	16	10	11	8	26	71	40	8	17	25	14
	b) altre . . . . .	16	6	13	4	21	60	32	8	15	23	12

(\*) Cfr. la corrispondente nota a pag. 258.

(a) Cfr. la nota (a) a pag. 258.

cause (\*). - Italia, Regioni e Provincie.  
1942

CALABRIE					SICILIA										SARDEGNA					NUMERI DELL'ELENCO NOSOLOGICO (Nom. dett.)	
Catanzaro	Cosenza	Reggio di Calabria	TOTALE		Agrigento	Caltanissetta	Catania	Enna	Messina	Palermo	Ragusa	Siracusa	Trapani	TOTALE		Cagliari	Nuoro	Sassari	TOTALE		
			MF	F										MF	F				MF		F
14	15	16	17	18	19	20	21	22	23	24	25	26	27	28	29	30	31	32	33	34	35
21	27	17	65	36	2	7	5	2	5	2	5	1	—	29	17	2	5	—	7	3	42
12	20	10	42	16	11	11	14	4	3	8	7	3	4	65	31	1	1	2	4	1	43
6	5	15	26	18	15	18	81	7	20	32	2	10	9	194	105	38	1	1	40	6	44
<b>264</b>	<b>270</b>	<b>280</b>	<b>814</b>	<b>505</b>	<b>177</b>	<b>134</b>	<b>520</b>	<b>93</b>	<b>436</b>	<b>549</b>	<b>183</b>	<b>150</b>	<b>228</b>	<b>2.470</b>	<b>1.443</b>	<b>309</b>	<b>133</b>	<b>195</b>	<b>637</b>	<b>359</b>	
<b>242</b>	<b>252</b>	<b>254</b>	<b>748</b>	<b>463</b>	<b>160</b>	<b>124</b>	<b>486</b>	<b>90</b>	<b>409</b>	<b>484</b>	<b>177</b>	<b>139</b>	<b>209</b>	<b>2.278</b>	<b>1.316</b>	<b>290</b>	<b>124</b>	<b>180</b>	<b>594</b>	<b>332</b>	45 a 53
9	14	11	34	7	6	2	18	8	20	20	10	2	5	91	18	11	9	9	29	6	45
104	108	114	326	177	73	48	249	33	174	204	74	68	78	1.001	514	147	66	88	301	161	46
1	2	4	7	2	4	1	1	—	2	3	1	2	1	15	2	5	1	1	7	1	a
49	61	66	176	90	36	25	126	25	96	67	37	28	28	468	215	56	41	45	142	76	b
5	9	8	22	13	3	2	19	—	12	21	4	1	8	70	33	10	3	3	16	9	c
31	20	28	79	47	23	11	80	5	43	85	24	29	31	331	198	51	16	27	94	45	d
2	—	2	4	1	2	1	4	1	5	2	—	—	2	17	8	1	—	1	2	2	e
4	4	—	8	6	1	2	—	—	3	1	2	1	1	11	5	4	—	—	4	3	f
12	12	6	30	18	4	6	19	2	13	25	6	7	7	89	53	20	5	11	36	27	g
12	10	11	33	10	4	6	23	4	16	34	10	7	7	111	38	8	4	9	21	6	47
43	34	37	114	114	23	26	62	13	41	43	15	17	34	274	274	25	5	16	46	46	48
5	3	2	10	10	—	2	5	2	4	3	3	1	—	20	20	4	—	1	5	5	49
23	21	14	58	58	14	7	39	8	37	37	27	14	30	213	211	25	5	8	38	37	50
9	5	10	24	—	12	5	14	5	17	12	7	5	10	87	—	5	5	5	15	—	51
9	13	7	29	18	3	2	13	2	20	23	8	2	16	89	31	15	6	10	31	13	52
28	44	48	120	69	25	26	63	15	80	108	23	23	29	392	210	50	24	34	108	58	53
5	10	9	24	15	7	6	10	1	7	12	2	2	7	54	45	6	1	6	13	9	54
2	6	3	11	11	2	5	7	—	2	11	1	2	5	35	35	3	—	5	8	8	a
3	4	6	13	4	5	1	3	1	5	1	1	—	2	19	10	3	1	1	5	1	b
17	8	17	42	27	10	4	24	2	20	53	4	9	12	138	82	13	8	9	30	18	55
6	3	1	10	10	—	—	3	—	4	7	1	1	1	17	17	3	1	—	4	4	a
11	5	16	32	17	10	4	21	2	16	46	3	8	11	121	65	10	7	9	26	14	b
<b>198</b>	<b>158</b>	<b>129</b>	<b>485</b>	<b>270</b>	<b>120</b>	<b>70</b>	<b>246</b>	<b>63</b>	<b>158</b>	<b>239</b>	<b>75</b>	<b>101</b>	<b>93</b>	<b>1.165</b>	<b>623</b>	<b>159</b>	<b>91</b>	<b>98</b>	<b>348</b>	<b>156</b>	
70	51	43	164	94	25	8	61	14	29	31	4	9	17	198	109	24	12	17	53	26	56
42	28	16	86	57	13	8	18	14	25	39	9	6	6	138	92	26	29	13	68	36	57
1	2	2	5	—	—	—	3	—	2	2	3	—	—	10	6	1	—	1	2	1	58
46	34	38	118	61	58	20	119	17	59	113	44	53	36	519	268	52	21	36	109	47	59
1	3	—	4	1	—	—	1	—	—	1	—	2	—	4	3	1	—	—	1	—	60
1	1	—	2	—	—	—	—	—	—	—	—	1	—	1	1	—	—	—	—	—	a
—	2	—	2	1	—	—	1	—	—	—	—	1	—	3	2	—	—	—	—	—	b
—	—	—	—	—	—	—	—	—	—	—	—	—	—	—	—	—	—	—	—	—	61
—	—	—	—	—	—	—	1	—	—	1	—	—	—	2	1	—	—	—	—	—	62
5	17	6	28	16	12	9	12	2	5	18	4	7	6	75	35	14	15	10	39	17	63
—	—	1	1	—	—	—	1	—	—	—	—	—	—	1	1	—	1	—	1	—	64
—	2	—	2	1	—	—	1	—	—	—	—	—	—	1	1	1	—	—	1	1	65
3	8	7	18	14	1	1	7	2	4	3	3	3	4	28	20	4	3	3	10	7	66
—	3	4	7	4	—	—	1	1	2	—	—	—	—	6	4	1	1	1	3	2	a
2	3	1	6	5	—	—	6	—	—	2	1	2	2	13	10	2	—	—	4	4	b
1	2	1	4	4	—	—	1	—	—	2	1	—	—	6	4	—	—	—	1	—	c
—	—	—	—	—	—	—	—	—	—	—	—	—	—	1	—	—	—	—	2	—	d
—	—	1	1	1	—	—	—	1	—	—	—	1	—	2	2	—	—	—	1	—	e
8	3	3	14	6	1	3	3	2	1	8	2	1	4	25	7	4	—	2	6	4	67
5	3	1	9	5	1	1	5	3	2	5	—	—	3	20	15	4	4	3	11	7	68
17	7	12	36	15	9	20	14	9	31	18	6	20	17	144	65	28	6	13	47	10	69
<b>61</b>	<b>62</b>	<b>81</b>	<b>204</b>	<b>97</b>	<b>71</b>	<b>78</b>	<b>104</b>	<b>32</b>	<b>52</b>	<b>97</b>	<b>55</b>	<b>39</b>	<b>54</b>	<b>582</b>	<b>318</b>	<b>110</b>	<b>40</b>	<b>31</b>	<b>181</b>	<b>103</b>	
10	13	9	32	14	14	9	11	3	7	17	5	7	13	86	44	13	5	3	21	13	70
9	13	7	29	13	8	8	8	3	5	11	4	4	7	58	32	9	4	3	16	10	a
1	—	2	3	1	6	1	3	—	2	6	1	3	6	28	12	4	—	—	5	3	b
28	20	54	102	56	42	56	67	21	25	57	44	26	37	375	214	68	23	14	105	65	71
12	7	32	51	29	26	18	29	5	13	30	18	7	10	156	100	8	7	2	17	9	a
16	13	22	51	27	16	38	38	16	12	27	26	19	27	219	114	60	16	12	88	56	b

Segue Tav. 82. — Morti per  
Segue Anno

NUMERI DELL'ELENCO NOSOLOGICO (Nom. dett.)	CAUSE DI MORTE (a) (Vecchia nomenclatura - Conf. Internaz. 1929)	PUGLIE							LUCANIA					
		Bari	Brindisi	Foggia	Ionio (Taranto)	Lecce	TOTALE		Matera	Potenza	TOTALE			
							MF	F			MF	F		
1	2	3	4	5	6	7	8	9	10	11	12	13		
72	Leucemie e aleucemie . . . . .	31	9	13	10	16	79	33	7	7	14	8		
	a) leucemie vere . . . . .	23	6	8	8	11	56	24	6	6	12	6		
	b) aleucemie . . . . .	8	3	5	2	5	23	9	1	1	2	2		
73	Malattie della milza . . . . .	2	1	3	2	3	11	4	—	—	—	—		
74	Altre malattie del sangue e degli organi ematopoietici	—	—	—	1	—	1	—	—	—	—	—		
	<b>V. - Avvelenamenti cronici e intossicazioni . . . . .</b>	<b>4</b>	<b>1</b>	<b>—</b>	<b>2</b>	<b>10</b>	<b>17</b>	<b>4</b>	<b>—</b>	<b>1</b>	<b>1</b>	<b>—</b>		
75	Alcoolismo . . . . .	1	1	—	2	8	12	2	—	—	—	—		
	a) acuto . . . . .	—	—	—	1	1	2	1	—	—	—	—		
	b) cronico . . . . .	1	1	—	1	7	10	1	—	—	—	—		
76	Avvelenamenti cronici da sostanze organiche . . . . .	—	—	—	—	—	—	—	—	1	1	—		
	a) professionali . . . . .	—	—	—	—	—	—	—	—	—	—	—		
	b) altri . . . . .	—	—	—	—	—	—	—	—	1	1	—		
77	Avvelenamenti cronici da sostanze minerali . . . . .	3	—	—	—	2	5	2	—	—	—	—		
	a) professionali . . . . .	1	—	—	—	—	1	—	—	—	—	—		
	b) altri . . . . .	2	—	—	—	2	4	2	—	—	—	—		
	<b>VI. - Malattie del sistema nervoso e degli organi dei sensi . . . . .</b>	<b>2.268</b>	<b>511</b>	<b>1.156</b>	<b>648</b>	<b>1.009</b>	<b>5.592</b>	<b>2.616</b>	<b>311</b>	<b>724</b>	<b>1.035</b>	<b>507</b>		
78	Encefalite (non epidemica) . . . . .	5	3	4	2	8	22	11	7	4	11	7		
	a) ascesso del cervello . . . . .	2	2	3	—	3	10	7	—	1	1	1		
	b) altre . . . . .	3	1	1	2	5	12	4	7	3	10	6		
79	Meningite semplice . . . . .	53	7	35	27	52	174	86	9	3	12	6		
80	Atassia locomotrice progressiva . . . . .	15	1	2	5	1	24	5	—	5	5	1		
81	Altre malattie del midollo spinale . . . . .	10	3	12	4	11	40	15	2	6	8	4		
82	Emorragia cerebrale, embolia o trombosi cerebrale . . . . .	1.632	426	792	487	693	4.030	1.915	223	552	775	405		
	a) emorragia cerebrale . . . . .	1.260	312	605	336	492	3.005	1.423	162	408	570	308		
	b) embolia o trombosi cerebrale . . . . .	244	100	150	122	163	779	385	43	116	159	71		
	c) emiplegia ed altre paralisi senza indicazione della causa	128	14	37	29	38	246	107	18	28	46	17		
83	Paralisi progressiva degli alienati . . . . .	8	1	2	3	16	30	4	—	2	2	—		
84	Demenza precoce e altre psicosi . . . . .	19	7	8	1	70	105	53	3	4	7	3		
	a) demenza precoce . . . . .	6	—	1	—	29	36	15	—	—	—	—		
	b) altre psicosi . . . . .	13	7	7	1	41	69	38	3	4	7	3		
85	Epilessia . . . . .	48	9	16	9	29	111	40	9	17	26	14		
86	Convulsioni in bambini di meno di 5 anni . . . . .	410	35	247	93	91	876	404	50	109	159	51		
87	Altre malattie del sistema nervoso . . . . .	46	16	26	10	28	126	67	6	14	20	6		
	a) corea . . . . .	2	—	2	—	2	6	4	1	6	7	—		
	b) nevrite . . . . .	1	—	1	—	1	3	1	—	1	1	—		
	c) paralisi agitante . . . . .	19	8	4	3	8	42	19	2	4	6	—		
	d) sclerosi a placche . . . . .	6	3	4	—	1	14	9	—	—	—	—		
	e) altre . . . . .	18	5	15	7	16	61	34	3	3	6	—		
88	Malattie degli organi della vista . . . . .	1	—	—	—	1	2	—	—	1	1	—		
89	Malattie dell'orecchio e del seno mastoideo . . . . .	21	3	12	7	9	52	16	2	7	9	—		
	a) otite . . . . .	14	2	10	6	8	40	14	2	7	9	—		
	b) altre . . . . .	7	1	2	1	1	12	2	—	—	—	—		
	<b>VII. - Malattie dell'apparato circolatorio . . . . .</b>	<b>2.530</b>	<b>595</b>	<b>1.082</b>	<b>697</b>	<b>944</b>	<b>5.848</b>	<b>3.118</b>	<b>380</b>	<b>870</b>	<b>1.250</b>	<b>76</b>		
90 a 95	<b>Malattie del cuore . . . . .</b>	<b>1.961</b>	<b>499</b>	<b>921</b>	<b>519</b>	<b>798</b>	<b>4.698</b>	<b>2.601</b>	<b>328</b>	<b>752</b>	<b>1.080</b>	<b>68</b>		
90	Pericardite . . . . .	6	—	—	—	1	7	4	1	—	1	—		
91	Endocardite acuta . . . . .	15	2	5	10	8	40	21	1	4	5	—		
92	Endocardite cronica, comprese le affezioni valvolari	705	194	375	200	316	1.790	1.050	111	347	458	30		
93	Malattie del miocardio . . . . .	789	200	337	186	324	1.836	1.011	160	238	398	24		
	a) miocardite acuta . . . . .	11	—	2	4	6	23	11	3	3	6	—		
	b) miocardite cronica e degenerazione del miocardio . . . . .	445	125	136	102	168	976	537	84	127	211	12		
	c) non specificate . . . . .	333	75	199	80	150	837	463	73	108	181	11		
94	Malattie delle arterie coronarie e angina pectoris . . . . .	71	30	58	30	23	212	63	10	30	40	1		
95	Altre malattie del cuore . . . . .	375	73	146	93	126	813	452	45	133	178	11		
	a) malattie funzionali del cuore . . . . .	5	1	2	1	2	11	6	1	1	2	—		
	b) altre e non specificate . . . . .	370	72	144	92	124	802	447	44	132	176	11		
96	Aneurisma, eccettuato l'aneurisma del cuore . . . . .	14	1	7	1	5	28	8	1	3	4	—		
97	Arteriosclerosi, eccett. le malattie delle arterie coronarie.	466	83	114	143	109	915	415	46	106	152	6		
98	Cangrena . . . . .	42	2	25	8	20	97	42	5	4	9	—		
	a) senile . . . . .	11	1	1	2	5	20	10	1	1	2	—		
	b) altre . . . . .	31	1	24	6	15	77	32	4	3	7	—		

(\*) Cfr. la corrispondente nota a pag. 258.

(a) Cfr. la nota (a) a pag. 258.

cause (\*). - Italia, Regioni e Provincie.  
1942

CALABRIE					SICILIA										SARDEGNA					NUMERI DELL'ELENCO NOSOLOGICO (Nom. dett.)	
Catanzaro	Cosenza	Reggio di Calabria	TOTALE		Agrigento	Caltanissetta	Catania	Enna	Messina	Palermo	Ragusa	Siracusa	Trapani	TOTALE		Cagliari	Nuoro	Sassari	TOTALE		
			MF	F										MF	F				MF		F
14	15	16	17	18	19	20	21	22	23	24	25	26	27	28	29	30	31	32	33		34
18	23	16	57	21	10	11	19	7	17	20	6	6	4	100	53	21	9	14	44	18	72
14	14	12	40	14	9	9	16	4	12	13	5	2	2	72	42	15	7	9	31	14	a
4	9	4	17	7	1	2	3	3	5	7	1	4	2	28	11	6	2	5	13	4	b
4	6	2	12	5	4	2	2	2	1	2	—	—	—	11	4	5	3	—	8	7	73
1	—	—	1	1	1	—	5	1	2	1	—	—	—	10	3	3	—	—	3	—	74
<b>14</b>	<b>3</b>	<b>8</b>	<b>25</b>	<b>6</b>	—	—	<b>2</b>	<b>3</b>	<b>8</b>	<b>5</b>	<b>4</b>	<b>2</b>	<b>1</b>	<b>25</b>	<b>4</b>	<b>16</b>	<b>4</b>	<b>6</b>	<b>26</b>	<b>5</b>	—
12	3	2	17	1	—	—	1	1	7	5	4	2	1	21	1	15	3	6	24	4	75
2	2	1	5	—	—	—	—	—	—	1	1	—	—	2	—	—	—	2	2	1	a
10	1	1	12	1	—	—	1	1	7	4	—	3	1	19	1	15	3	4	22	3	b
—	—	—	—	—	—	—	—	1	—	—	—	—	—	1	1	—	—	—	—	—	76
—	—	—	—	—	—	—	—	1	—	—	—	—	—	1	1	—	—	—	—	—	a
—	—	—	—	—	—	—	—	1	—	—	—	—	—	1	1	—	—	—	—	—	b
2	—	6	8	5	—	—	1	1	1	—	—	—	—	3	2	1	1	—	2	1	77
2	—	6	8	5	—	—	1	1	1	—	—	—	—	3	2	1	1	—	2	1	a
<b>1.182</b>	<b>1.070</b>	<b>874</b>	<b>3.126</b>	<b>1.564</b>	<b>918</b>	<b>385</b>	<b>1.184</b>	<b>365</b>	<b>967</b>	<b>1.786</b>	<b>337</b>	<b>514</b>	<b>711</b>	<b>7.167</b>	<b>3.362</b>	<b>770</b>	<b>217</b>	<b>414</b>	<b>1.401</b>	<b>621</b>	—
5	5	5	15	5	1	1	8	4	7	9	3	3	6	42	15	14	2	7	23	10	78
—	3	1	4	—	—	1	1	2	6	—	1	1	—	12	3	1	—	4	5	4	a
5	2	4	11	5	1	—	7	2	1	9	2	2	6	30	12	13	2	3	18	6	b
18	17	27	62	23	14	10	14	5	23	39	5	9	10	129	66	24	9	28	61	26	79
5	7	3	15	10	—	—	7	1	—	5	1	2	—	16	4	1	1	1	3	3	80
10	14	14	38	16	10	4	19	3	11	13	7	5	6	78	35	12	3	7	22	7	81
720	743	570	2.033	1.073	601	314	998	292	787	1.199	265	390	603	5.449	2.735	603	167	288	1.058	496	82
501	509	453	1.463	748	510	233	766	232	655	1.016	208	326	526	4.472	2.228	466	114	193	773	347	a
186	172	74	432	243	42	25	184	35	81	92	36	31	564	298	59	24	46	129	69	b	
33	62	43	138	82	49	56	48	25	51	91	21	26	46	413	209	78	29	49	156	80	c
3	2	10	15	3	12	2	13	1	5	47	2	10	3	95	11	3	2	4	9	2	83
57	11	72	140	47	134	4	13	3	11	283	4	42	37	531	157	11	4	41	56	11	84
23	2	26	51	15	74	—	5	—	2	140	1	14	20	256	65	—	—	21	21	3	a
34	9	46	89	32	60	4	8	3	9	143	3	28	17	275	92	11	4	20	35	8	b
53	15	45	113	60	40	6	19	6	18	97	2	22	12	222	69	26	6	17	49	13	85
274	215	86	575	266	78	33	54	37	76	42	32	20	16	388	175	29	8	5	42	19	86
28	29	34	91	45	24	8	30	11	22	30	14	5	12	156	74	30	8	13	51	25	87
2	1	1	4	4	—	—	—	—	1	1	—	—	1	3	3	—	—	—	—	—	a
—	1	2	3	3	—	—	2	—	—	1	2	—	—	5	2	1	—	2	3	1	b
11	11	18	40	17	5	3	12	5	9	14	4	3	8	63	27	9	4	5	18	10	c
—	1	2	4	1	2	—	2	4	1	2	3	—	—	14	5	3	1	—	4	3	d
14	15	11	40	22	17	5	14	2	11	12	5	2	3	71	37	17	3	6	26	11	e
—	—	—	—	—	3	—	1	—	1	1	—	—	—	6	4	5	4	—	9	3	88
9	12	8	29	16	1	3	8	2	6	21	2	6	6	55	17	12	3	3	18	6	89
6	8	5	19	9	1	2	7	1	4	12	2	5	6	40	13	11	3	3	17	5	a
3	4	3	10	7	—	1	1	1	2	9	—	1	—	15	4	1	—	—	1	1	b
<b>1.183</b>	<b>1.234</b>	<b>1.117</b>	<b>3.534</b>	<b>2.043</b>	<b>1.023</b>	<b>427</b>	<b>1.495</b>	<b>442</b>	<b>1.277</b>	<b>2.226</b>	<b>474</b>	<b>534</b>	<b>847</b>	<b>8.745</b>	<b>4.686</b>	<b>951</b>	<b>372</b>	<b>472</b>	<b>1.795</b>	<b>952</b>	—
<b>983</b>	<b>1.003</b>	<b>879</b>	<b>2.865</b>	<b>1.708</b>	<b>724</b>	<b>328</b>	<b>1.054</b>	<b>365</b>	<b>1.039</b>	<b>1.660</b>	<b>310</b>	<b>422</b>	<b>476</b>	<b>6.378</b>	<b>3.531</b>	<b>773</b>	<b>314</b>	<b>402</b>	<b>1.489</b>	<b>807</b>	90 a 95
2	6	3	11	4	—	1	1	—	1	4	—	—	—	7	3	3	3	1	7	3	90
8	14	5	27	18	6	3	4	2	6	6	1	3	1	32	20	4	5	7	16	9	91
415	379	317	1.111	728	249	115	406	113	318	371	117	126	189	2.004	1.235	263	145	148	556	324	92
322	334	347	1.003	552	132	91	367	85	320	440	68	172	64	1.739	913	288	95	119	502	261	93
9	—	3	12	5	—	4	4	3	5	6	1	1	2	26	14	2	3	10	15	6	a
179	132	121	432	241	71	44	188	41	158	214	44	99	32	891	457	192	55	65	312	164	b
134	202	223	559	306	61	43	175	41	157	220	23	72	30	822	442	94	37	44	175	91	c
41	51	22	114	38	51	27	75	15	37	110	17	22	42	396	133	17	12	13	42	14	94
195	219	185	599	368	286	91	201	150	357	729	107	99	180	2.200	1.227	198	54	114	366	196	95
10	4	2	16	12	3	—	3	2	8	10	10	3	1	40	23	4	—	2	6	3	a
185	215	183	583	356	283	91	198	148	349	719	97	96	179	2.160	1.204	194	54	112	360	193	b
4	11	4	19	7	1	5	10	2	6	5	2	2	2	35	8	3	2	2	7	1	96
147	186	203	536	272	267	68	357	69	187	495	147	93	334	2.017	1.006	143	49	45	237	112	97
16	13	12	41	21	15	11	30	2	22	25	5	7	17	134	65	19	3	9	31	15	98
6	3	2	11	4	—	1	2	—	3	3	1	4	3	17	8	4	1	—	5	1	a
10	10	10	30	17	15	10	28	2	19	22	4	3	14	117	57	15	2	9	26	14	b

Segue Tav. 82. — Morti per  
Segue Ann

NUMERI DELL'ELENCO NOSOLOGICO (Nom. dett.)	CAUSE DI MORTE (a) (Vecchia nomenclatura - Conf. Internaz. 1929)	PUGLIE							LUCANIA				
		Bari	Brindisi	Foggia	Iorio (Taranto)	Lecce	TOTALE		Matera	Potenza	TOTALE		
							MF	F			MF	F	
1	2	3	4	5	6	7	8	9	10	11	12	13	
99	Altre malattie delle arterie . . . . .	30	6	11	15	5	67	32	—	3	3	—	
100	Malattie delle vene: varici, emorroidi, flebite, ecc. . . . .	6	2	2	4	—	14	5	—	—	—	—	
101	Malattie del sistema linfatico, linfangioite, ecc. . . . .	4	—	—	1	4	9	4	—	1	1	—	
102	Anomalie idiopatiche della pressione sanguigna . . . . .	5	2	—	5	3	15	9	—	—	—	—	
103	Altre malattie dell'apparato circolatorio . . . . .	2	—	2	1	—	5	2	—	1	1	—	
	<b>VIII. - Malattie dell'apparato respiratorio . . . . .</b>	<b>4.082</b>	<b>896</b>	<b>2.070</b>	<b>1.119</b>	<b>1.785</b>	<b>9.952</b>	<b>4.563</b>	<b>751</b>	<b>1.287</b>	<b>2.038</b>	<b>1.011</b>	
104	Malattie delle fosse nasali e annessi . . . . .	4	—	—	—	1	5	3	1	—	1	—	
105	Malattie della laringe . . . . .	9	6	15	5	7	42	12	2	6	8	—	
106	Bronchite . . . . .	577	160	355	167	236	1.495	740	153	380	533	301	
	a) acuta . . . . .	167	43	100	69	53	432	217	57	123	180	9	
	b) cronica . . . . .	231	68	104	53	105	561	276	51	125	176	10	
	c) non specificata . . . . .	179	49	151	45	78	502	247	45	132	177	9	
107 a 109	<b>Polmonite, tutte le forme . . . . .</b>	<b>3.231</b>	<b>683</b>	<b>1.595</b>	<b>870</b>	<b>1.407</b>	<b>7.786</b>	<b>3.593</b>	<b>558</b>	<b>839</b>	<b>1.397</b>	<b>66</b>	
107	Broncopolmonite, compresa la bronchite capillare . . . . .	2.749	579	1.254	712	1.133	6.427	3.003	446	712	1.158	55	
108	Polmonite lobare . . . . .	482	104	341	158	274	1.359	590	112	127	239	11	
110	Pleuriti . . . . .	90	15	48	19	43	215	76	11	22	33	1	
111	Congestione, edema, embolia, infarto emorragico e trombosi del polmone . . . . .	39	5	2	9	20	75	37	2	6	8	—	
112	Asma . . . . .	80	19	31	25	42	197	62	23	28	51	1	
113	Enfisema polmonare . . . . .	6	4	5	1	5	21	4	—	2	2	—	
114	Altre malattie dell'apparato respiratorio, eccett. la tbc. a) polmonite interstiziale cronica, comprese le malattie profes- sionali dell'apparato respiratorio . . . . .	46	4	19	23	24	116	36	1	4	5	—	
	b) altre, compresa la cangrena del polmone . . . . .	2	—	1	—	1	4	2	—	—	—	—	
		44	4	18	23	25	112	34	1	4	5	—	
	<b>IX. - Malattie dell'apparato digerente . . . . .</b>	<b>2.981</b>	<b>656</b>	<b>1.541</b>	<b>1.115</b>	<b>1.505</b>	<b>7.798</b>	<b>3.509</b>	<b>670</b>	<b>974</b>	<b>1.644</b>	<b>82</b>	
115	Malattie della cavità boccale, dei suoi annessi, della faringe, delle tonsille, comprese le vegetazioni adenoidi . . . . .	32	11	25	15	23	106	53	7	11	18	1	
116	Malattie dell'esofago . . . . .	—	—	—	—	—	—	—	—	—	—	—	
117	Ulcera dello stomaco e del duodeno . . . . .	76	10	43	25	51	205	34	11	37	48	1	
	a) stomaco . . . . .	53	8	31	17	37	146	29	6	28	34	1	
	b) duodeno . . . . .	23	2	12	8	14	59	5	5	9	14	—	
118	Altre malattie dello stomaco (cancro eccettuato) . . . . .	41	12	26	10	19	108	59	1	22	23	1	
119	Enteriti (al disotto di 2 anni) . . . . .	1.615	426	944	763	920	4.668	2.210	459	623	1.082	53	
120	Enteriti e ulcera intestinale (da due anni e oltre) . . . . .	659	67	189	133	202	1.250	504	107	119	226	12	
	a) enterite . . . . .	653	65	188	129	197	1.232	498	106	118	224	11	
	b) ulcera intestinale . . . . .	6	2	1	4	5	18	6	1	1	2	—	
121	Appendicite . . . . .	64	17	47	24	20	172	59	3	9	12	—	
122	Ernia, occlusione intestinale . . . . .	166	28	85	52	81	412	169	27	31	58	2	
	a) ernia . . . . .	98	19	45	29	30	221	90	14	13	27	—	
	b) occlusione intestinale . . . . .	68	9	40	23	51	191	79	13	18	31	—	
123	Altre malattie dell'intestino . . . . .	64	9	19	5	31	128	61	6	22	28	—	
124	Cirrosi del fegato . . . . .	95	28	64	35	65	287	109	25	48	73	—	
	a) alcoolica . . . . .	1	—	2	—	1	4	1	—	—	—	—	
	b) non indicata come alcoolica . . . . .	94	28	62	35	64	283	108	25	48	73	—	
125	Altre malattie del fegato (compresa l'atrofia gialla) . . . . .	43	25	29	17	24	138	63	11	8	19	—	
126	Calcolosi biliare . . . . .	11	5	13	3	3	35	27	1	5	6	—	
127	Altre malattie della vescichetta e delle vie biliari . . . . .	51	10	15	14	19	109	64	11	15	26	—	
128	Malattie del pancreas . . . . .	1	1	—	—	2	4	2	—	—	—	—	
129	Peritonite senza causa indicata . . . . .	63	7	42	19	45	176	95	1	24	25	—	
	<b>X. - Malattie dell'apparato urinario e dell'apparato genitale . . . . .</b>	<b>871</b>	<b>235</b>	<b>386</b>	<b>251</b>	<b>377</b>	<b>2.120</b>	<b>943</b>	<b>116</b>	<b>340</b>	<b>456</b>	<b>21</b>	
130 a 132	<b>Nefrite . . . . .</b>	<b>738</b>	<b>195</b>	<b>322</b>	<b>199</b>	<b>305</b>	<b>1.759</b>	<b>866</b>	<b>93</b>	<b>291</b>	<b>384</b>	<b>21</b>	
130	acuta . . . . .	305	82	151	94	125	757	363	40	146	186	11	
131	cronica . . . . .	239	68	81	50	117	555	289	31	85	116	—	
132	non specificata . . . . .	194	45	90	55	63	447	214	22	60	82	—	
133	Altre malattie dei reni, dei bacineti e degli ureteri (non comprese le malattie dei reni, da gravidanza) . . . . .	29	7	12	7	20	75	29	5	14	19	—	
	a) pielite . . . . .	18	6	8	6	10	48	20	4	5	9	—	
	b) altre . . . . .	11	1	4	1	10	27	9	1	9	10	—	

(\*) Cfr. la corrispondente nota a pag. 258.

(a) Cfr. la nota (a) a pag. 258.

cause (\*). - Italia, Regioni e Provincie.  
1942

CALABRIE					SICILIA										SARDEGNA					NUMERI DELL'ELENCO NOSOLOGICO (Nom. dett.)	
Catanzaro	Cosenza	Reggio di Calabria	TOTALE		Agrigento	Caltanissetta	Catania	Enna	Messina	Palermo	Ragusa	Siracusa	Trapani	TOTALE		Cagliari	Nuoro	Sassari	TOTALE		
			MF	F										MF	F				MF		F
14	16	16	17	18	19	20	21	22	23	24	25	26	27	28	29	30	31	32	33	34	35
26	14	9	49	28	13	11	32	4	15	24	7	3	12	121	45	3	3	6	12	6	99
5	3	7	15	6	2	1	7	—	3	4	—	3	2	22	16	5	—	—	5	3	100
—	—	1	1	—	1	1	3	—	1	4	—	2	2	14	4	—	—	3	3	—	101
1	3	1	5	—	—	1	2	—	2	3	—	2	1	11	6	—	—	4	4	2	102
1	1	1	3	1	—	1	—	—	2	6	3	—	1	13	5	5	1	1	7	6	103
<b>2.106</b>	<b>1.562</b>	<b>1.728</b>	<b>5.396</b>	<b>2.701</b>	<b>1.447</b>	<b>1.102</b>	<b>2.343</b>	<b>811</b>	<b>1.309</b>	<b>2.688</b>	<b>560</b>	<b>738</b>	<b>983</b>	<b>11.981</b>	<b>5.636</b>	<b>1.955</b>	<b>612</b>	<b>911</b>	<b>3.478</b>	<b>1.517</b>	
2	1	1	4	1	3	—	1	—	2	—	—	—	—	6	1	2	—	—	2	1	104
13	13	3	29	14	5	2	5	5	6	10	4	3	1	41	18	5	2	—	7	5	105
457	428	304	1.189	652	222	178	401	146	190	252	87	142	157	1.775	888	183	85	101	369	164	106
125	110	58	293	154	55	39	126	44	37	69	22	48	28	468	250	33	11	24	68	24	a
72	77	61	210	115	69	31	77	37	72	103	40	31	30	490	230	62	39	37	138	60	b
260	241	185	686	383	98	108	198	65	81	80	25	63	99	817	408	88	35	40	163	80	c
<b>1.521</b>	<b>1.028</b>	<b>1.288</b>	<b>3.837</b>	<b>1.878</b>	<b>1.108</b>	<b>875</b>	<b>1.776</b>	<b>604</b>	<b>1.000</b>	<b>2.199</b>	<b>422</b>	<b>543</b>	<b>754</b>	<b>9.281</b>	<b>4.391</b>	<b>1.601</b>	<b>474</b>	<b>735</b>	<b>2.810</b>	<b>1.232</b>	107 a 109
1.217	686	1.016	2.919	1.438	877	689	1.488	491	772	1.516	343	443	627	7.246	3.467	1.233	317	514	2.064	934	107
304	342	272	918	440	231	186	288	113	228	683	79	100	127	2.035	924	368	157	221	746	298	108
30	27	38	95	42	39	16	46	8	48	84	9	18	23	291	108	64	12	19	95	39	110
20	11	6	37	14	11	4	12	9	13	24	2	9	7	91	42	18	5	9	32	13	111
41	33	64	138	84	42	21	63	27	32	69	28	14	23	319	148	39	22	20	81	39	112
5	5	8	18	8	6	2	7	1	4	4	2	3	1	30	8	5	10	6	21	9	113
17	16	16	49	8	11	4	32	11	14	46	6	6	17	147	32	38	2	21	61	15	114
—	—	—	—	—	1	—	—	—	—	1	—	—	—	2	—	6	1	—	7	1	a
17	16	16	49	8	10	4	32	11	14	45	6	6	17	145	32	32	1	21	54	14	b
<b>1.422</b>	<b>828</b>	<b>1.475</b>	<b>3.725</b>	<b>1.867</b>	<b>1.703</b>	<b>811</b>	<b>2.413</b>	<b>1.061</b>	<b>1.093</b>	<b>2.554</b>	<b>453</b>	<b>721</b>	<b>717</b>	<b>11.526</b>	<b>5.507</b>	<b>1.368</b>	<b>560</b>	<b>889</b>	<b>2.817</b>	<b>1.247</b>	
23	20	31	74	37	17	17	18	8	11	19	10	9	8	117	40	19	10	19	48	19	115
—	2	1	3	1	1	—	—	—	—	3	—	1	—	5	1	—	—	—	—	—	116
75	49	68	192	63	24	14	75	21	83	65	18	17	36	353	85	33	18	23	74	28	117
60	38	45	143	43	18	11	60	15	56	54	9	11	29	263	63	19	11	16	46	25	a
15	11	23	49	20	6	3	15	6	27	11	9	6	7	90	22	14	7	7	28	3	b
21	27	10	58	22	19	17	75	19	14	25	7	20	10	206	111	16	8	19	43	22	118
807	394	897	2.098	1.111	1.102	558	1.460	742	543	1.498	243	443	360	6.949	3.442	741	348	516	1.605	741	119
200	95	207	502	267	355	82	376	182	180	477	63	116	126	1.957	961	222	81	137	440	209	120
196	95	204	495	265	353	81	368	179	177	472	63	114	125	1.932	951	215	80	129	424	204	a
4	—	3	7	4	2	1	8	3	3	5	—	2	1	25	10	7	1	8	16	5	b
29	28	27	84	34	18	12	53	5	25	51	12	13	26	215	93	36	11	17	64	23	121
72	73	69	214	73	41	23	103	24	85	134	29	30	50	519	236	79	22	53	154	60	122
32	33	19	84	22	15	66	16	42	76	16	12	24	28	289	126	39	12	31	82	28	a
40	40	50	130	51	19	8	37	8	43	58	13	18	26	230	110	40	10	22	72	32	b
20	12	15	47	22	19	5	23	5	18	26	11	11	10	128	70	21	5	5	31	17	123
82	44	64	190	77	48	27	123	23	37	78	28	37	37	438	153	87	18	36	141	40	124
3	—	—	3	—	1	—	1	—	1	2	—	1	—	6	1	3	—	—	3	—	a
79	44	64	187	77	47	27	122	23	36	76	28	36	37	432	152	84	18	36	138	40	b
28	28	30	86	50	17	22	40	11	31	53	11	6	22	213	91	44	15	29	88	33	125
9	4	4	17	14	3	4	6	2	6	9	3	1	1	35	23	4	2	1	7	6	126
16	13	16	45	29	20	7	26	9	16	31	4	8	8	129	74	14	6	7	27	10	127
1	—	—	1	1	—	—	2	—	—	1	—	—	—	3	3	—	—	—	—	—	128
39	39	36	114	66	19	23	33	10	44	84	14	9	23	259	124	52	16	27	95	39	129
<b>441</b>	<b>428</b>	<b>397</b>	<b>1.266</b>	<b>634</b>	<b>497</b>	<b>282</b>	<b>753</b>	<b>193</b>	<b>548</b>	<b>785</b>	<b>193</b>	<b>194</b>	<b>323</b>	<b>3.768</b>	<b>1.737</b>	<b>409</b>	<b>126</b>	<b>203</b>	<b>738</b>	<b>299</b>	
<b>365</b>	<b>354</b>	<b>327</b>	<b>1.046</b>	<b>572</b>	<b>403</b>	<b>220</b>	<b>570</b>	<b>151</b>	<b>422</b>	<b>600</b>	<b>147</b>	<b>136</b>	<b>253</b>	<b>2.902</b>	<b>1.536</b>	<b>324</b>	<b>80</b>	<b>140</b>	<b>544</b>	<b>260</b>	130 a 132
142	157	104	403	220	141	115	221	69	111	215	57	30	93	1.052	562	78	21	43	142	68	130
136	113	133	382	222	102	35	198	32	180	180	62	48	85	922	472	155	34	56	245	123	131
87	84	90	261	130	160	70	151	50	131	205	28	58	75	928	502	91	25	41	157	69	132
14	13	14	41	19	23	18	39	11	32	60	17	12	28	240	97	24	8	13	45	16	133
10	11	9	30	13	13	15	30	5	26	29	12	11	15	156	60	8	7	6	21	6	a
4	2	5	11	6	10	3	9	6	6	31	5	1	13	84	37	16	1	7	24	10	b

NUMERI DELL'ELENCO NOSOLOGICO (Nom. dett.)	CAUSE DI MORTE (a) (Vecchia nomenclatura - Conf. Internaz. 1929)	PUGLIE					TOTALE		LUCANIA			
		Bari	Brindisi	Foggia	Iorio (Taranto)	Lecce	MF	F	Matera	Potenza	TOTALE	
											MF	F
1	2	3	4	5	6	7	8	9	10	11	12	13
134	Calcolosi delle vie urinarie . . . . .	9	1	6	6	8	30	12	3	1	4	—
	a) calcolosi dei reni e delle vie urinarie superiori . . . . .	8	1	3	6	5	23	12	1	—	1	—
	b) calcolosi della vescica . . . . .	1	—	3	—	3	7	—	2	1	3	—
	c) calcolosi senza altre indicazioni . . . . .	—	—	—	—	—	—	—	—	—	—	—
135	Malattie della vescica, esclusi i tumori . . . . .	23	7	17	12	11	70	7	6	12	18	—
	a) cistite . . . . .	18	7	12	10	9	56	7	4	9	13	5
	b) altre . . . . .	5	—	5	2	2	14	—	2	3	5	—
136	Malattie dell'uretra, ascesso urinoso, ecc. . . . .	5	1	2	1	3	12	—	1	2	3	—
	a) stenosi uretrale . . . . .	2	—	1	—	2	5	—	1	1	2	—
	b) altre . . . . .	3	1	1	1	1	7	—	—	1	1	—
137	Malattie della prostata . . . . .	58	22	20	24	19	143	—	7	16	23	—
138	Malattie degli organi genitali dell'uomo, non indicate come veneree . . . . .	2	—	—	—	—	2	—	—	1	1	—
139	Malattie degli organi genitali della donna, non desi- gnate come veneree . . . . .	7	2	7	2	11	29	29	1	3	4	—
	a) ovaie, trombe e parametri . . . . .	4	—	3	1	7	12	12	—	2	2	—
	b) utero . . . . .	1	1	1	—	1	4	4	1	—	2	—
	c) mammelle . . . . .	2	1	—	—	1	4	4	—	—	—	—
	d) altre . . . . .	—	—	3	1	2	6	6	—	—	—	—
	<b>XI. - Malattie della gravidanza, parto e puerperio . . . . .</b>	<b>48</b>	<b>13</b>	<b>27</b>	<b>16</b>	<b>20</b>	<b>124</b>	<b>124</b>	<b>15</b>	<b>26</b>	<b>41</b>	<b>4</b>
140	Aborto con condizioni settiche . . . . .	1	3	1	2	1	8	8	—	—	—	—
141	Aborto, senza indicazione di condizioni settiche, ma comprese le emorragie . . . . .	1	—	—	—	—	1	1	1	—	1	—
142	Gestazione ectopica . . . . .	7	1	1	—	—	9	9	1	—	1	—
143	Altri accidenti della gravid. (non compr. le emorragie)	—	—	1	—	—	1	1	—	—	—	—
144	Emorragia puerperale . . . . .	14	2	9	5	6	36	36	5	9	14	1
	a) da placenta previa . . . . .	2	1	2	—	3	8	8	1	3	4	—
	b) altre emorragie . . . . .	12	1	7	5	3	28	28	4	6	10	1
145	Setticemia e infezioni puerperali (non specificate come conseguenza d'aborto) . . . . .	10	3	7	2	7	29	29	1	4	5	—
	a) setticemia e piemia puerperali . . . . .	10	3	7	2	7	29	29	1	4	5	—
	b) tetano puerperale . . . . .	—	—	—	—	—	—	—	—	—	—	—
146	Albuminuria e eclampsia puerperale . . . . .	8	2	6	3	2	21	21	5	3	8	—
147	Altre forme di tossiemia della gravidanza . . . . .	—	1	—	—	—	1	1	—	1	1	—
148	Phlegmasia alba dolens, embolia o morte improvvisa puerperale (non indicata come settica) . . . . .	3	—	—	—	—	3	3	1	4	5	—
	a) phlegmasia alba dolens e trombosi . . . . .	2	—	—	—	—	2	2	—	1	1	—
	b) embolia o morte improvvisa . . . . .	1	—	—	—	—	1	1	1	3	4	—
149	Altri accidenti del parto . . . . .	4	1	2	3	4	14	14	1	5	6	—
150	Altre malattie non definite o condizioni non specifi- cate del puerperio . . . . .	—	—	—	1	—	1	1	—	—	—	—
	<b>XII. - Malattie della pelle e del tessuto cellulare . . . . .</b>	<b>86</b>	<b>19</b>	<b>53</b>	<b>28</b>	<b>49</b>	<b>235</b>	<b>87</b>	<b>8</b>	<b>26</b>	<b>34</b>	<b>1</b>
151	Foruncoli . . . . .	11	3	10	7	6	37	11	1	7	8	—
152	Flemmone, ascesso caldo . . . . .	64	15	37	19	35	170	61	3	14	17	10
153	Altre malattie della pelle, dei suoi annessi e del tes- tuto cellulare . . . . .	11	1	6	2	8	28	15	4	5	9	—
	<b>XIII. - Malattie delle ossa e degli organi della locomo- zione . . . . .</b>	<b>32</b>	<b>6</b>	<b>13</b>	<b>12</b>	<b>13</b>	<b>76</b>	<b>32</b>	<b>9</b>	<b>10</b>	<b>19</b>	<b>—</b>
154	Osteomielite infettiva acuta . . . . .	25	5	8	6	9	53	22	6	7	13	—
155	Altre malattie delle ossa, eccettuata la tubercolosi . . . . .	3	1	—	1	1	6	4	3	1	4	—
156	Malattie delle articol. e degli altri organi della locomoz. a) articolazioni, eccettuata la tubercolosi e il reumatismo . . . . .	4	—	5	5	3	17	6	—	2	2	—
	b) altri organi della locomozione . . . . .	—	—	2	1	1	4	1	—	—	—	—
	<b>XIV. - Vizi di conformazione congeniti . . . . .</b>	<b>79</b>	<b>14</b>	<b>57</b>	<b>29</b>	<b>60</b>	<b>239</b>	<b>117</b>	<b>20</b>	<b>43</b>	<b>63</b>	<b>3</b>
157	Vizi di conformaz. congeniti (non compr. i nati morti)	79	14	57	29	60	239	117	20	43	63	3
	a) idrocefalia . . . . .	11	3	17	6	7	44	24	1	3	4	—
	b) spina bifida e meningocoele . . . . .	16	2	17	5	5	45	26	7	8	15	1
	c) malformazioni congenite del cuore . . . . .	35	4	11	12	41	103	49	6	19	25	1
	d) mostrosità . . . . .	2	—	1	1	1	4	3	—	1	1	—
	e) altri . . . . .	15	5	12	5	6	43	15	6	12	18	—
	<b>XV. - Malattie dell'infanzia . . . . .</b>	<b>1.168</b>	<b>278</b>	<b>643</b>	<b>365</b>	<b>516</b>	<b>2.970</b>	<b>1.343</b>	<b>233</b>	<b>382</b>	<b>615</b>	<b>28</b>
158	Debolezza congenita . . . . .	766	191	411	216	287	1.871	889	172	194	366	17
159	Nascita prematura (non compresi i nati morti) . . . . .	210	46	150	80	151	637	278	42	95	137	5
160	Conseguenze del parto (non compresi i nati morti)	31	1	11	4	12	59	22	1	11	12	—
	a) con indicazione di operazione cesarea . . . . .	—	—	—	—	—	—	—	—	—	—	—
	b) senza indicazione di operazione cesarea . . . . .	31	1	11	4	12	59	22	1	11	12	—

(\*) Cfr la corrispondente nota a pag. 258.

(a) Cfr. la nota (a) a pag. 258.

cause (\*). - Italia, Regioni e Provincie.  
1942

CALABRIE					SICILIA											SARDEGNA					NUMERI DELL'ELENCO NOSOLOGICO (Nom. dett.)
Catanzaro	Cosenza	Reggio di Calabria	TOTALE		Agrigento	Caltanissetta	Catania	Enna	Messina	Palermo	Ragusa	Siracusa	Trapani	TOTALE		Cagliari	Nuoro	Sassari	TOTALE		
			MF	F										MF	F				MF	F	
14	15	16	17	18	19	20	21	22	23	24	25	26	27	28	29	30	31	32	33	34	
7	3	10	20	8	13	8	19	5	4	23	8	11	12	103	29	9	5	8	22	6	
4	2	6	12	8	7	5	12	2	2	15	5	10	7	65	26	6	3	6	15	6	
3	1	4	8	—	6	3	7	3	—	6	3	—	5	36	3	3	2	2	7	—	
20	16	19	55	16	17	17	47	12	—	36	25	7	11	182	51	13	4	13	30	7	
20	15	17	52	15	13	17	43	7	—	30	18	7	7	151	45	11	4	11	26	6	
—	—	—	3	1	4	4	4	5	—	6	7	—	3	31	6	2	—	2	26	1	
3	—	1	4	—	3	2	8	1	—	5	9	—	1	30	2	6	1	7	7	—	
2	—	—	2	—	1	—	6	1	—	2	—	—	—	10	—	4	1	—	5	—	
1	—	—	2	—	2	—	2	—	—	3	—	—	—	20	2	2	—	—	2	—	
25	33	21	79	—	34	16	63	10	46	64	13	20	18	284	—	26	28	25	79	—	
1	1	—	2	—	1	—	2	—	—	1	—	1	—	5	—	1	—	—	1	—	
6	8	5	19	19	3	1	5	3	3	3	1	3	—	22	22	6	—	4	10	10	
4	1	2	7	7	—	—	3	1	2	—	—	1	—	8	8	1	—	3	4	4	
1	6	2	9	9	—	—	2	—	—	3	—	1	—	6	6	3	—	1	4	4	
1	—	—	1	1	2	—	1	—	—	—	—	—	—	3	3	—	—	—	—	—	
—	1	1	2	2	1	1	1	1	—	—	—	1	—	5	5	2	—	—	2	2	
32	45	31	108	108	21	13	23	15	18	43	8	8	14	163	163	33	10	24	67	67	
2	1	1	4	4	2	1	1	1	—	3	—	1	1	10	10	1	—	—	1	1	
1	1	2	4	4	1	1	1	1	—	2	—	—	1	7	7	1	1	2	4	4	
—	1	1	2	2	—	—	2	—	—	2	2	—	—	6	6	1	—	—	1	1	
—	1	—	1	1	—	1	—	—	—	1	—	—	—	2	2	1	—	—	1	1	
7	12	11	30	30	5	3	6	4	3	13	—	1	2	37	37	9	5	9	23	23	
3	2	3	8	8	1	3	4	—	—	4	—	1	1	14	14	5	1	2	8	8	
4	10	8	22	22	4	—	2	4	3	9	—	1	1	23	23	4	4	7	15	15	
5	4	5	14	14	8	4	7	4	10	7	2	2	6	50	50	6	2	5	13	13	
5	4	5	14	14	8	4	7	4	10	7	2	2	6	50	50	6	2	5	13	13	
9	10	2	21	21	2	—	6	1	2	11	3	2	1	28	28	11	—	3	14	14	
1	—	—	1	1	1	—	—	—	1	—	—	1	—	3	3	—	—	—	—	—	
1	2	3	6	6	1	1	—	2	1	1	—	—	1	7	7	—	—	2	2	2	
1	1	1	3	3	—	—	—	—	—	—	—	—	—	—	—	—	—	1	1	1	
—	1	2	3	3	1	1	—	2	1	1	—	—	1	7	7	—	—	1	1	1	
5	13	5	23	23	1	2	—	2	1	3	1	1	2	13	13	3	2	2	7	7	
1	—	1	2	2	—	—	—	—	—	—	—	—	—	—	—	—	—	1	1	1	
41	57	59	157	76	37	32	76	16	46	104	22	22	45	400	184	43	21	20	84	25	
4	3	10	17	9	2	9	6	—	4	18	3	4	7	53	23	10	10	3	23	4	
30	34	41	105	51	26	18	56	14	30	59	15	11	28	257	114	27	7	14	48	15	
7	20	8	35	16	9	5	14	2	12	27	4	7	10	90	47	6	4	3	13	6	
12	13	12	37	12	10	5	23	2	17	24	1	4	9	95	37	11	2	8	21	11	
7	8	11	26	9	7	4	17	2	12	17	1	3	4	67	24	6	1	5	12	7	
1	3	—	4	1	1	—	2	—	—	3	—	—	4	10	5	3	—	2	5	2	
4	2	1	7	2	2	1	4	—	5	4	—	1	1	18	8	2	1	1	4	2	
4	2	1	7	2	—	1	4	—	3	4	—	1	1	14	6	2	1	1	4	2	
67	60	55	182	93	51	32	62	20	38	87	32	26	42	390	181	80	19	42	141	74	
67	60	55	182	93	51	32	62	20	38	87	32	26	42	390	181	80	19	42	141	74	
7	12	9	28	12	2	—	3	3	5	12	4	—	—	29	12	13	2	10	25	14	
15	8	6	29	17	17	16	19	9	10	33	12	17	19	152	86	9	6	8	23	13	
25	30	18	73	39	18	10	18	2	6	22	10	6	13	105	42	40	9	12	61	31	
3	1	3	7	3	1	1	4	1	1	5	1	—	—	15	9	5	—	5	10	5	
17	9	19	45	22	13	5	18	5	16	15	5	3	9	89	32	13	2	7	22	11	
682	495	485	1.662	810	400	312	649	234	315	731	157	235	292	3.325	1.546	511	140	293	944	400	
427	255	240	922	466	305	229	430	154	176	413	91	129	172	2.099	1.003	205	51	127	383	161	
151	178	149	478	231	58	68	160	57	90	192	47	79	95	846	395	236	63	130	429	176	
16	13	25	54	20	3	3	5	3	10	15	2	9	1	51	16	11	7	5	23	10	
—	—	—	—	—	—	—	—	—	—	—	—	—	—	—	—	—	—	—	—	—	
16	17	25	54	20	3	3	5	3	10	15	2	9	1	51	16	10	7	5	22	9	

NUMERI DELL'ELENCO NOSOLOGICO (Nom. dett.)	CAUSE DI MORTE (a) (Vecchia nomenclatura - Conf. Internaz. 1929)	PUGLIE						LUCANIA				
		Bari	Brindisi	Foggia	Jonio (Taranto)	Lecce	TOTALE		Matera	Potenza	TOTALE	
							MF	F			MF	F
1	2	3	4	5	6	7	8	9	10	11	12	13
161	Altre malattie speciali dell'infanzia . . . . .	161	40	71	65	66	403	154	18	82	100	
	a) atelectasia . . . . .	7	1	3	3	3	17	4	3	9	12	
	b) ittero dei neonati . . . . .	12	7	16	7	16	58	17	1	16	17	
	c) sclerema e altre . . . . .	142	32	52	55	47	328	133	14	57	71	
	<b>XVI. - Senilità . . . . .</b>	<b>2.198</b>	<b>401</b>	<b>775</b>	<b>382</b>	<b>859</b>	<b>4.615</b>	<b>2.531</b>	<b>305</b>	<b>690</b>	<b>995</b>	
162	Senilità . . . . .	2.198	401	775	382	859	4.615	2.531	305	690	995	
	a) con demenza senile . . . . .	1	1	1	—	7	10	6	2	1	3	
	b) senza demenza senile . . . . .	2.197	400	774	382	852	4.605	2.525	303	689	992	
	<b>XVII. - Morti violente o accidentali . . . . .</b>	<b>431</b>	<b>95</b>	<b>192</b>	<b>229</b>	<b>134</b>	<b>1081</b>	<b>261</b>	<b>70</b>	<b>167</b>	<b>237</b>	
163 a 171	<b>Suicidi :</b>	<b>41</b>	<b>8</b>	<b>17</b>	<b>10</b>	<b>9</b>	<b>85</b>	<b>22</b>	<b>5</b>	<b>17</b>	<b>22</b>	
163	per ingestione di veleni solidi o liquidi o per assorbimento di sostanze corrosive . . . . .	4	—	2	3	—	9	6	1	—	1	
164	con gas tossici . . . . .	—	—	—	—	—	—	—	—	—	—	
165	per impiccamento o strangolamento . . . . .	4	1	6	—	—	11	2	2	8	10	
166	per annegamento . . . . .	16	5	5	2	4	32	12	1	1	2	
167	con arma da fuoco . . . . .	11	—	2	2	1	16	—	1	4	5	
168	con arma da punta e da taglio . . . . .	—	1	—	—	—	1	—	—	—	—	
169	per precipitazione da luogo elevato . . . . .	2	1	—	3	3	9	1	—	2	2	
170	per schiacciamento . . . . .	2	—	2	—	—	4	—	—	1	1	
171	con altri mezzi . . . . .	2	—	—	—	1	3	1	—	1	1	
172 a 175	<b>Omicidi (1) :</b>	<b>18</b>	<b>4</b>	<b>13</b>	<b>7</b>	<b>5</b>	<b>47</b>	<b>11</b>	<b>4</b>	<b>9</b>	<b>13</b>	
172	Infanticidio (fanciulli al disotto d'un anno) . . . . .	—	—	—	—	—	—	—	—	—	—	
	a) subito dopo la nascita . . . . .	—	—	—	—	—	—	—	—	—	—	
	b) altri, prima d'un anno . . . . .	—	—	—	—	—	—	—	—	—	—	
173	Omicidi con arma da fuoco (persona di un anno e più) . . . . .	1	2	7	2	—	12	2	—	1	1	
174	Omicidi con arma da taglio e da punta (persone di un anno e più) . . . . .	8	2	4	2	4	20	5	4	6	10	
175	Omicidi con altri mezzi su persone di un anno e più . . . . .	9	—	2	3	1	15	4	—	2	2	
176 a 194	<b>Morti accidentali :</b>	<b>288</b>	<b>70</b>	<b>146</b>	<b>116</b>	<b>103</b>	<b>723</b>	<b>164</b>	<b>56</b>	<b>134</b>	<b>190</b>	
176	Morsi o punture d'animali velenosi . . . . .	—	—	1	—	1	2	—	—	—	—	
177	Avvelenamenti da alimenti guasti . . . . .	1	2	1	—	4	8	3	—	—	—	
178	Absorbimento di gas tossici . . . . .	8	1	2	2	3	16	2	2	1	3	
179	Altri avvelenamenti accidentali acuti, eccettuati quelli da gas . . . . .	10	1	5	—	1	17	8	1	1	2	
180	Per incendio . . . . .	2	1	3	—	1	7	—	1	—	1	
181	Per ustioni accidentali (diverse da quelle per incendio) . . . . .	44	10	43	22	15	134	63	23	48	71	
182	Per soffocazione meccanica accidentale . . . . .	1	—	—	1	—	2	—	—	3	3	
183	Per annegamento accidentale . . . . .	29	7	12	7	18	73	15	2	6	8	
184	Per trauma accidentale da arma da fuoco (escluse le ferite di guerra) . . . . .	3	4	3	2	—	12	2	—	3	3	
185	Per trauma accidentale da arma da punta o da taglio (escluse le ferite di guerra) . . . . .	—	—	—	—	—	—	—	—	—	—	
186	Per lesioni accidentali da caduta, schiacciamento, frana . . . . .	142	26	42	52	42	304	49	20	47	67	
187	Per cataclisma (tutte le morti attribuite ad un cataclisma, qualunque sia la sua natura) . . . . .	—	—	—	—	—	—	—	—	—	—	
188	Per violenze di animali . . . . .	1	—	3	1	—	5	—	2	4	6	
189	Per fame o sete . . . . .	—	—	—	—	—	—	—	—	—	—	
190	Per freddo eccessivo . . . . .	5	3	8	3	3	22	2	—	6	6	
191	Per caldo eccessivo . . . . .	1	2	4	2	1	10	4	1	—	1	
192	Per fulmine . . . . .	3	—	3	3	2	11	3	1	3	4	
193	Per accidenti dovuti alla corrente elettrica . . . . .	2	—	3	3	1	9	—	—	1	1	
194	Per altri accidenti . . . . .	36	13	13	18	11	91	13	3	11	14	
	a) corpi estranei . . . . .	—	—	—	—	—	—	—	1	—	1	
	b) altri . . . . .	36	13	13	18	11	91	13	2	11	13	
195	Morte violenta, di cui la natura (accidente, omicidio) è sconosciuta . . . . .	26	8	15	5	8	62	18	5	6	11	
196	Per ferite di guerra . . . . .	58	5	1	91	9	164	46	—	1	1	
198	Per esecuzione giudiziaria . . . . .	—	—	—	—	—	—	—	—	—	—	
	<b>XVIII. - Cause di morte non determinate . . . . .</b>	<b>287</b>	<b>70</b>	<b>216</b>	<b>127</b>	<b>216</b>	<b>916</b>	<b>375</b>	<b>71</b>	<b>123</b>	<b>194</b>	
199	Morte improvvisa . . . . .	75	19	43	48	71	256	85	11	34	45	
200	Cause non specificate o mal definite . . . . .	212	51	173	79	145	660	290	60	89	149	
	<b>COMPLESSO . . . . .</b>	<b>19.906</b>	<b>4.419</b>	<b>9.384</b>	<b>5.760</b>	<b>8.981</b>	<b>48.450</b>	<b>23.092</b>	<b>3.282</b>	<b>6.344</b>	<b>9.626</b>	<b>5.0</b>

(\*) Cfr. la corrispondente nota a pag. 258.

(a) Cfr. la nota (a) a pag. 258.

(1) Cfr. la nota (1) a pag. 190.

cause (\*). - Italia, Regioni e Provincie.

1942

CALABRIE					SICILIA											SARDEGNA					NUMERI DELL'ELENCO NOSOLOGICO (Nom. dett.)	
Catanzaro	Cosenza	Reggio di Calabria	TOTALE		Agrigento	Caltanissetta	Catania	Enna	Messina	Palermo	Ragusa	Siracusa	Trapani	TOTALE		Cagliari	Nuoro	Sassari	TOTALE			35
			MF	F										MF	F				MF	F		
14	15	16	17	18	19	20	21	22	23	24	25	26	27	28	29	30	31	32	33	34	35	
88	49	71	208	93	34	12	54	20	39	111	17	18	24	329	132	59	19	31	109	53	161	
1	5	7	13	6		2			2	4	1		1	10	6	4	3	3	10	3	a	
16	11	12	39	17	10	5	8	1	11	15	4		2	60	16	10	3	4	17	6	b	
71	33	52	156	70	24	7	44	19	26	92	12	16	19	259	110	45	13	24	82	44	c	
<b>1.090</b>	<b>887</b>	<b>984</b>	<b>2.961</b>	<b>1.670</b>	<b>817</b>	<b>704</b>	<b>1.408</b>	<b>566</b>	<b>1.418</b>	<b>2.332</b>	<b>393</b>	<b>503</b>	<b>813</b>	<b>8.954</b>	<b>4.814</b>	<b>924</b>	<b>440</b>	<b>590</b>	<b>1.954</b>	<b>1.044</b>	162	
1.090	887	984	2.961	1.670	817	704	1.408	566	1.418	2.332	393	503	813	8.954	4.814	924	440	590	1.954	1.044	a	
6	2	7	15	9	4		4	1	2	37		9	3	60	31	5	1	2	8	4	b	
1.084	885	977	2.946	1.661	813	704	1.404	565	1.416	2.295	393	494	810	8.894	4.783	919	439	588	1.946	1.040		
<b>219</b>	<b>190</b>	<b>223</b>	<b>632</b>	<b>170</b>	<b>165</b>	<b>109</b>	<b>316</b>	<b>80</b>	<b>230</b>	<b>298</b>	<b>90</b>	<b>94</b>	<b>179</b>	<b>1.561</b>	<b>373</b>	<b>351</b>	<b>113</b>	<b>158</b>	<b>622</b>	<b>123</b>		
8	17	19	44	5	23	7	33	5	29	27	13	17	20	174	56	22	14	19	55	13	163 a 171	
		1	1		1	1	2		1		1	1	3	10	10	3			3	2	163	
		1	1		1														1	1	164	
4	4	7	15	2	6		9		13	4	5	4	2	43	14	3	7	10	20	2	165	
		2	2		3	2	5	2	5	2	2	6	8	35	18	7	3	2	12	5	166	
3	9	7	19	2	8	2	12	1	6	8	3	5	5	50	3	6		3	9		167	
1			1		1								1	2				1	1		168	
	1		1		2	1	3	2	3	6	1			18	7	2	2	1	5	2	169	
		1	1				1			2	1			4	2		1		1	1	170	
	3		3		2	1	1		1	5		1	1	12	2	1		2	3		171	
<b>12</b>	<b>4</b>	<b>31</b>	<b>47</b>	<b>11</b>	<b>9</b>	<b>4</b>	<b>19</b>	<b>7</b>	<b>12</b>	<b>15</b>	<b>5</b>	<b>6</b>	<b>9</b>	<b>86</b>	<b>19</b>	<b>12</b>	<b>11</b>	<b>5</b>	<b>28</b>	<b>2</b>	172 a 175	
1	1	1	3																		172	
1	1	1	2																		a	
4	3	17	24	6	3	1	14	3	5	11	5	3	7	52	8	5	5	2	12		b	
																						173
3		9	12	3	2	2	1	4	2	1		1	2	15	7	4	1	2	7	2	174	
4		4	8	2	4	1	4		5	3		2		19	4	3	5	1	9		175	
<b>171</b>	<b>154</b>	<b>143</b>	<b>468</b>	<b>136</b>	<b>101</b>	<b>80</b>	<b>229</b>	<b>64</b>	<b>150</b>	<b>160</b>	<b>51</b>	<b>56</b>	<b>116</b>	<b>1.007</b>	<b>236</b>	<b>267</b>	<b>71</b>	<b>111</b>	<b>449</b>	<b>84</b>	176 a 194	
																					176	
									2	2			1	5	4	4	1	1	6	3	177	
1	1	7	9	3		1	8	4	1		7			21	7	2	3		5		178	
	1	1	2				3	2	2	2			1	10	4	4		2	6	2	179	
		1	1			1			2	1	1			5		8			8	5	180	
42	40	17	99	52	14	15	24	13	16	31	6	9	12	140	75	29	18	21	68	29	181	
1		3	4	1	1		1		3	3		1	2	11	3	2			2		182	
7	7	8	22	5	10	3	16	2	9	11	3	9	8	71	5	34	1	15	50	10	183	
7	1	3	11	2	2	2	7		2	3	1		3	20	1	8	2	5	15	4	184	
																						185
85	63	62	210	46	35	31	129	25	82	51	17	23	55	448	95	125	30	27	182	25	186	
																						187
2	4	1	7	2	5	2	3	6		9	1	2	4	32	1	2	2	2	6		188	
																						189
3	8	4	15		1	2	12	2	4	15	3	3	3	45	7	20	3	7	30	2	190	
2	1	2	5	2	1		2		1	1	3	1	2	11	1	2	2	1	5	1	191	
5	4	6	15	6	9	1	2	5	3	1			3	24	6	3	2	5	10	1	192	
3	2	4	9	1			5	2	4	2		1	1	15	2	3		1	4		193	
13	22	24	59	15	23	22	17	3	19	28	9	7	21	149	25	21	7	24	52	2	194	
13		1	1	1	23	22	17	3	19	28	9	7	21	149	25	21	7	23	51	1	a	
		23	58	14	23	22	17														b	
26	15	23	64	18	10	13	13	4	19	72	14	6	18	169	28	25	17	21	63	12	195	
2		7	9		20	5	20		20	24	7	8	16	120	34	25		2	27	12	196	
					2		2					1		5								198
<b>229</b>	<b>172</b>	<b>213</b>	<b>614</b>	<b>300</b>	<b>225</b>	<b>162</b>	<b>142</b>	<b>85</b>	<b>251</b>	<b>380</b>	<b>39</b>	<b>104</b>	<b>90</b>	<b>1.478</b>	<b>667</b>	<b>630</b>	<b>145</b>	<b>258</b>	<b>1.033</b>	<b>453</b>		
74	43	43	160	83	18	40	60	14	48	68	5	27	17	297	109	49	18	67	134	46	199	
155	129	170	454	217	207	122	82	71	203	312	34	77	73	1.181	558	581	127	191	899	407	200	
<b>10.196</b>	<b>8.116</b>	<b>8.797</b>	<b>27.109</b>	<b>14.011</b>	<b>8.291</b>	<b>5.016</b>	<b>12.797</b>	<b>4.322</b>	<b>8.918</b>	<b>16.988</b>	<b>3.347</b>	<b>4.387</b>	<b>6.022</b>	<b>70.088</b>	<b>34.362</b>	<b>10.081</b>	<b>3.675</b>	<b>5.514</b>	<b>19.270</b>	<b>8.848</b>		

Segue Tav. 82. — Morti per  
Ann

NUMERI DELL' ELENCO NOSOLOGICO (Nom. dett.)	CAUSE DI MORTE (a) (Nuova nomenclatura - Conf. Internaz. 1938)	ITALIA			PIEMONTE							TOTALE	
		M	F	TOTALE	Alessandria	Aosta	Asti	Cuneo	Novara	Torino	Vercelli	MF	F
		3	4	5	6	7	8	9	10	11	12	13	14
	<b>I. - Malattie infettive e parassitarie</b>	<b>41.969</b>	<b>35.212</b>	<b>77.181</b>	<b>691</b>	<b>314</b>	<b>220</b>	<b>801</b>	<b>732</b>	<b>2.408</b>	<b>473</b>	<b>5.639</b>	<b>2.47</b>
1 a 26	<b>Malattie batteriche</b>	<b>33.924</b>	<b>29.932</b>	<b>63.856</b>	<b>569</b>	<b>266</b>	<b>177</b>	<b>689</b>	<b>596</b>	<b>2.029</b>	<b>364</b>	<b>4.690</b>	<b>2.09</b>
1	Febbre tifoidea	2.379	3.486	5.865	57	51	18	57	48	139	47	417	23
2	Infezioni paratifiche	181	151	332	—	—	3	8	—	6	3	20	—
5	Febbre ondulante	93	90	183	1	4	—	11	3	8	1	28	1
	a) infezione da Brucella melitense (melitococcia)	80	84	164	1	4	—	11	3	8	1	28	1
	b) infezione da Brucella abortus Bang	2	—	2	—	—	—	—	—	—	—	—	—
	c) senza altra indicazione	11	6	17	—	—	—	—	—	—	—	—	—
6	Meningite cerebro-spinale epidemica (meningococcica)	364	271	635	—	—	—	5	4	11	3	23	—
7	Pustola maligna e carbonchio (Bacillus anthracis)	59	25	84	—	—	—	1	—	1	—	2	—
	a) pustola maligna	54	23	77	—	—	—	1	—	1	—	2	—
	b) forme setticemiche e localizzazioni viscerali	4	2	6	—	—	—	—	—	—	—	—	—
	c) senza altra specificazione	1	—	1	—	—	—	—	—	—	—	—	—
8	Scarlattina	56	91	147	1	3	—	4	—	5	1	14	—
9	Pertosse	690	905	1.595	5	8	4	42	14	44	4	121	6
10	Difterite	1.463	1.303	2.766	10	30	6	32	23	33	9	143	7
11	Risipola	342	299	641	4	9	1	4	3	8	2	31	1
12	Tetano	568	278	846	14	7	9	27	10	34	5	106	3
13 a 22	<b>Tubercolosi</b>	<b>25.519</b>	<b>20.702</b>	<b>46.221</b>	<b>444</b>	<b>140</b>	<b>129</b>	<b>450</b>	<b>470</b>	<b>1.652</b>	<b>253</b>	<b>3.538</b>	<b>1.52</b>
13	Tubercolosi dell'apparato respiratorio (compresi i gangli tracheo-bronchiali)	19.973	15.326	35.299	336	106	94	331	393	1.327	196	2.783	1.15
	a) con indicazione di malattia professionale del polmone	4	3	7	—	1	—	1	1	—	—	3	—
	b) senza indicazione di malattia professionale del polmone	19.806	15.197	35.003	334	103	93	325	390	1.307	196	2.748	1.17
	c) tubercolosi non specificata	163	126	289	2	2	1	5	2	20	—	32	—
14	Tubercolosi delle meningi e del sistema nervoso centrale	2.317	2.225	4.543	35	18	13	36	30	124	23	279	14
	a) meningi	2.302	2.213	4.515	35	18	13	36	30	123	23	278	14
	b) altre localizzazioni	15	13	28	—	—	—	—	—	1	—	1	—
15	Tubercolosi degli intestini e del peritoneo (compresi i gangli mesenterici e retroperitoneali)	837	1.009	1.846	16	—	7	21	14	53	7	118	5
	a) intestino	213	230	443	5	—	2	5	1	17	2	32	1
	b) altre localizzazioni	624	779	1.403	11	—	5	16	13	36	5	86	3
16	Tubercolosi della colonna vertebrale	355	379	734	8	4	1	9	—	19	1	42	2
17	Tubercolosi delle ossa e delle articolazioni, esclusa la colonna vertebrale	443	493	936	10	2	2	8	4	35	6	67	2
	a) ossa (esclusa la colonna vertebrale)	269	283	552	6	1	1	6	2	20	4	40	1
	b) articolazioni	91	113	204	3	1	—	2	1	10	1	18	—
	c) mista o non specificata	83	97	180	1	—	1	—	1	5	1	9	—
18	Tubercolosi della pelle e del tessuto cellulare sottocutaneo	29	44	73	3	—	1	—	3	2	—	9	—
19	Tubercolosi del sistema linfatico	47	75	122	2	1	—	—	—	3	—	6	—
20	Tubercolosi dell'apparato genito-urinario	263	172	435	8	—	1	6	5	19	4	43	1
21	Tubercolosi: altre localizzazioni	10	15	25	—	—	—	—	—	3	—	3	—
	a) malattia d'Addison indicata come di natura tubercolare	3	2	5	—	—	—	—	—	1	—	1	—
	b) altre	7	13	20	—	—	—	—	—	2	—	2	—
22	Tubercolosi disseminate	1.245	963	2.208	26	9	10	39	21	67	16	188	7
	a) acuta (miliare)	551	494	1.045	11	7	6	14	11	39	9	97	4
	b) cronica	15	10	25	—	—	—	—	—	2	—	2	—
	c) non specificata	679	459	1.138	15	2	4	25	10	26	7	89	2
23	Lebbra	12	9	21	—	—	—	—	—	—	—	—	—
24	Infezione purulenta e setticemia (non dipendenti dalla gravidanza, parto e puerperio)	2.195	2.315	4.510	33	14	7	48	21	88	36	247	11
	a) setticemia	1.870	2.032	3.902	32	10	7	47	21	79	33	229	11
	b) piemia o pioemia	259	187	426	1	3	—	—	—	7	3	14	—
	c) gangrena gassosa	24	15	39	—	1	—	—	—	1	—	2	—
	d) colibacillosi generalizzata	62	81	143	—	—	—	1	—	1	—	2	—
25	Infezione gonococcica (tutte le forme e localizzazioni)	3	7	10	—	—	—	—	—	—	—	—	—
27	Dissenteria	267	90	357	1	—	—	6	2	3	1	13	—
	a) bacillare	67	41	108	—	—	—	2	—	—	—	3	—
	b) amebica	95	14	109	—	—	—	3	1	2	—	6	—
	c) da altri protozoi	1	3	4	—	—	—	—	—	—	—	—	—
	d) non specificata o dovuta ad altre cause	104	32	136	1	—	—	1	1	1	—	4	—

(\*) Cfr. la corrispondente nota a pag. 258.

(a) Durante l'anno 1942, non si verificarono in Italia, casi di morte per: peste (N. 3) dell'Elenco Nosologico, colera (N. 4), altre malattie batteriche (eccettuata vute a virus filtrabili (N. 38f), altre rickettsiosi e non specificate (N. 39c), avvelenamenti cronici professionali da altre sostanze minerali ed organiche (N. 79a), polm

cause (\*). - Italia, Regioni e Provincie.  
1942

LIGURIA						LOMBARDIA											VENEZIA TRIDENTINA				NUMERI DELL'LENCO NOSOLOGICO (Num. dett.)
Genova	Imperia	La Spezia	Savona	TOTALE		Bergamo	Brescia	Como	Cremona	Mantova	Milano	Pavia	Sondrio	Varese	TOTALE		Bolzano	Trento	TOTALE		
				MF	F										MF	F			MF	F	
15	16	17	18	19	20	21	22	23	24	25	26	27	28	29	30	31	32	33	34	35	36
1.755	344	339	284	2.722	1.150	1.717	1.754	884	631	562	4.348	754	268	737	11.655	5.460	405	1.012	1.417	668	
1.482	304	290	234	2.310	1.008	1.411	1.506	774	522	473	3.763	653	229	633	9.964	4.783	346	933	1.279	600	1 a 26
121	9	14	27	171	102	444	431	73	60	77	313	77	21	41	1.537	995	14	20	34	18	1
3	2	1	1	7	2	2	3	—	—	4	8	1	—	—	18	9	2	2	4	2	2
2	—	—	1	3	1	1	—	1	—	—	2	—	1	1	6	2	—	4	4	4	2
2	—	—	1	3	1	1	—	1	—	—	2	—	—	—	4	2	—	4	4	4	2
—	—	—	—	—	—	—	—	—	—	—	—	—	—	1	—	—	—	—	—	—	—
—	—	—	—	—	—	—	—	—	—	—	—	—	—	1	—	—	—	—	—	—	—
8	2	—	—	10	3	6	18	2	1	7	31	4	2	3	74	28	8	6	14	5	6
1	—	—	1	2	2	2	1	—	—	1	—	—	—	—	6	2	—	—	—	—	7
1	—	—	1	2	2	2	1	—	—	—	—	—	—	—	5	2	—	—	—	—	a
—	—	—	—	—	—	—	—	—	—	—	—	—	—	—	1	—	—	—	—	—	b
—	—	—	—	—	—	—	—	—	—	—	—	—	—	—	—	—	—	—	—	—	c
—	1	—	1	2	—	—	2	—	—	1	4	6	2	3	18	11	—	3	3	1	8
11	4	2	4	21	15	62	40	5	9	6	40	14	12	10	198	110	35	39	74	43	9
42	18	7	6	73	38	77	115	27	28	14	135	30	5	17	448	226	13	19	32	21	10
9	1	3	4	17	3	13	7	7	4	5	14	3	5	5	63	28	2	4	6	1	11
10	9	5	4	28	7	18	21	5	7	7	22	14	—	4	98	30	4	7	11	4	12
1.184	234	243	164	1.825	766	718	786	618	385	301	2.991	454	171	522	6.946	3.035	258	782	1.040	471	13 a 22
974	173	196	111	1.454	564	556	610	493	277	213	2.421	368	138	441	5.517	2.301	202	667	869	393	13
965	171	195	110	1.441	560	555	606	465	276	211	2.414	367	137	441	5.472	2.282	201	665	866	392	a
9	2	1	1	13	4	1	4	28	1	2	7	1	1	—	45	19	1	2	3	1	b
85	20	23	17	145	77	62	62	55	39	35	261	25	14	30	583	300	26	46	72	29	14
85	20	23	15	143	76	62	62	54	39	34	261	23	14	30	579	298	25	46	71	29	a
—	—	—	2	2	1	—	—	1	—	1	—	2	—	—	4	2	1	—	1	—	b
26	13	7	6	52	27	24	30	15	15	17	82	18	7	14	222	132	7	17	24	15	15
7	2	2	2	13	7	11	19	—	4	6	31	7	1	6	85	50	2	5	7	3	a
19	11	5	4	39	20	13	11	15	11	11	51	11	6	8	137	82	5	12	17	12	b
15	7	1	9	32	17	8	22	7	8	3	30	8	2	8	96	50	2	6	8	4	16
33	7	5	4	49	33	14	17	11	15	7	56	4	2	6	132	73	8	15	23	12	17
14	3	1	—	18	13	9	11	5	13	3	36	2	2	4	85	38	6	11	17	9	a
8	3	2	3	16	8	2	2	3	1	2	12	1	—	—	23	15	2	2	4	3	b
11	1	2	1	15	12	3	4	3	1	2	8	1	—	2	24	20	—	2	2	—	c
1	1	1	1	4	3	—	1	—	—	3	3	1	—	1	9	6	—	1	1	1	18
1	1	—	3	5	3	1	2	2	—	—	6	2	—	2	15	9	1	2	3	—	19
10	1	1	3	15	9	9	3	4	8	8	24	5	1	5	67	22	—	6	6	2	20
1	—	1	—	2	2	1	—	—	—	1	—	—	—	—	2	1	—	1	1	—	21
—	—	—	—	—	—	—	—	—	—	—	—	—	—	—	—	—	—	—	—	—	a
1	—	1	—	2	2	1	—	—	—	1	—	—	—	—	2	1	—	1	1	—	b
38	11	8	10	67	31	43	39	31	23	14	108	23	7	15	303	141	12	21	33	15	22
20	6	5	4	35	16	16	17	18	7	5	71	9	5	6	154	79	8	13	21	10	a
1	—	—	—	1	1	1	—	—	—	—	1	—	—	—	2	1	—	1	1	—	b
17	5	3	6	31	15	26	22	13	16	9	36	14	2	9	147	62	4	7	11	5	c
9	—	—	—	9	2	—	—	—	—	—	—	—	—	—	—	—	—	—	—	—	23
81	24	15	21	141	66	68	82	36	28	50	202	48	10	27	551	306	10	47	57	32	24
78	24	13	18	133	62	64	74	34	25	43	186	43	6	25	500	282	8	44	52	32	a
2	—	2	2	6	2	4	7	1	3	7	14	4	2	1	43	19	1	1	2	—	b
1	—	—	—	—	—	—	1	—	—	—	—	—	1	1	4	3	1	1	2	—	c
1	—	—	1	2	2	—	—	—	—	—	2	1	1	—	4	2	—	1	1	—	d
1	—	—	—	1	1	—	—	—	—	—	1	—	—	—	1	1	—	—	—	—	25
3	4	—	—	7	1	6	3	2	2	1	7	1	5	1	28	11	—	1	1	—	27
—	3	—	—	3	1	1	3	1	1	—	—	—	—	—	13	4	—	1	1	—	a
2	—	—	—	2	—	3	—	—	—	—	—	1	—	—	4	—	—	—	—	—	b
1	1	—	—	2	—	2	—	—	—	1	—	—	—	—	1	—	—	—	—	—	c
1	1	—	—	2	—	2	—	—	—	1	4	—	—	—	10	6	—	—	—	—	d

disenteria) N. 26, febbre ricorrente epidemica da pidocchi (N. 31a), febbre ricorrente non specificata (N. 31c), vaiolo (N. 34), febbre gialla (N. 38a), altre malattie da non specificata (N. 109), decessi di civili, da gas tossici, in seguito ad operazioni di guerra (N. 197a).

Segue Tav. 82. — Morti per  
Segue Anno

NUMERI DELL'ELENCO NOSOLOGICO (Nom. dett.)	CAUSE DI MORTE (a) (Nuova nomenclatura - Conf. Internaz. 1938)	ITALIA			PIEMONTE							TOTALE	
		M	F	TOTALE	Alessandria	Aosta	Asti	Cuneo	Novara	Torino	Vercelli	MF	F
		3	4	5	6	7	8	9	10	11	12	13	14
28-29	Malattie dovute a protozoi . . . . .	796	338	1.134	3	—	—	3	—	7	—	13	—
28	Malaria (paludismo) . . . . .	780	316	1.096	3	—	—	3	—	7	—	13	—
	a) terzana benigna . . . . .	10	1	11	—	—	—	—	—	—	—	—	—
	b) quartana . . . . .	3	1	4	—	—	—	—	—	—	—	—	—
	c) terzana maligna (tropicale) e febbre bilioso-emoglobinurica . . . . .	77	18	95	—	—	—	—	—	—	—	—	—
	d) altre forme o non specificate . . . . .	690	296	986	3	—	—	3	—	7	—	13	—
29	Altre malattie dovute a protozoi parassiti (eccettuato le spirochete) . . . . .	16	22	38	—	—	—	—	—	—	—	—	—
30 a 32	Malattie dovute a spirochete . . . . .	2.725	1.059	3.784	37	10	14	38	47	174	34	354	102
30	Sifilide . . . . .	2.700	1.044	3.744	37	10	14	38	47	174	33	353	101
	a) atassia locomotrice (tabe dorsale) . . . . .	176	79	255	1	—	1	5	1	15	5	28	8
	b) paralisi generale progressiva . . . . .	1.019	180	1.199	17	1	—	8	12	63	5	106	18
	c) aneurisma dell'aorta . . . . .	386	173	559	12	6	7	16	20	31	12	104	37
	d) altre forme di sifilide . . . . .	1.119	612	1.731	7	3	6	9	14	65	11	115	37
31	Febbri ricorrenti . . . . .	—	1	1	—	—	—	—	—	—	—	—	—
	b) febbri ricorrenti trasmesse da altri vettori (Spirillo di Dutton) . . . . .	—	1	1	—	—	—	—	—	—	—	—	—
32	Altre malattie dovute a spirochete . . . . .	25	14	39	—	—	—	—	—	—	1	1	—
	a) spirochetosi ittero-emorragica . . . . .	13	8	21	—	—	—	—	—	—	1	1	—
	b) altre . . . . .	12	6	18	—	—	—	—	—	—	—	—	—
33 a 38	Malattie dovute o attribuite a virus filtrabili . . . . .	3.282	3.021	6.303	73	29	19	47	70	164	62	464	231
33	Influenza (grippe) . . . . .	2.166	2.080	4.246	57	24	13	30	60	124	52	360	181
	a) con complicazioni respiratorie dichiarate . . . . .	1.613	1.492	3.105	44	17	13	25	36	90	41	266	129
	b) senza complicazioni respiratorie dichiarate . . . . .	553	588	1.141	13	7	—	5	24	34	11	94	52
35	Morbillo . . . . .	640	566	1.206	2	3	—	7	7	16	2	37	1
36	Poliomielite anteriore acuta e polioencefalite acuta . . . . .	151	128	279	4	1	3	—	—	3	1	12	—
37	Encefalite infettiva acuta (letargica o epidemica) . . . . .	268	215	483	10	1	3	9	2	20	7	52	2
	a) encefalite letargica (o epidemica) acuta . . . . .	1	4	5	—	—	—	—	—	—	—	—	—
	b) postumi d'encefalite letargica . . . . .	186	134	320	9	—	2	4	—	15	6	36	1
	c) encefalite letargica (o epidemica) senz'altra specificazione . . . . .	81	77	158	1	1	1	5	2	5	1	16	1
38	Altre malattie dovute o attribuite a virus filtrabili . . . . .	57	32	89	—	—	—	1	1	1	—	3	—
	b) rabbia . . . . .	20	2	22	—	—	—	—	—	—	—	—	—
	c) Herpes zoster (Zona) . . . . .	4	1	5	—	—	—	—	—	—	—	—	—
	d) rosolia . . . . .	18	16	34	—	—	—	—	—	—	—	—	—
	e) varicella . . . . .	15	13	28	—	—	—	1	1	1	—	3	—
39	Malattie dovute o attribuite a rickettsie . . . . .	6	3	9	—	—	—	—	—	—	—	—	—
39	Tifo petecchiale e altre malattie legate al tifo (rickettiosi) . . . . .	6	3	9	—	—	—	—	—	—	—	—	—
	a) tifo esantematico (da pidocchi) . . . . .	4	1	5	—	—	—	—	—	—	—	—	—
	b) malattie legate al tifo, trasmesse da altri vettori . . . . .	2	2	4	—	—	—	—	—	—	—	—	—
40 a 42	Malattie dovute ad elminti . . . . .	347	365	712	—	1	—	4	3	4	2	14	—
40	Anchilostomiasi . . . . .	2	3	5	—	—	—	—	—	—	—	—	—
41	Malattia idatica . . . . .	67	59	126	—	—	—	—	—	2	—	2	—
	a) fegato . . . . .	34	37	71	—	—	—	—	—	—	—	—	—
	b) altre localizzazioni o non specificate . . . . .	33	22	55	—	—	—	—	—	2	—	2	—
42	Altre malattie dovute ad elminti . . . . .	278	303	581	—	1	—	4	3	2	2	12	—
43	Malattie dovute a funghi (Micosi) . . . . .	186	145	331	—	4	—	2	3	6	—	15	—
44	Altre malattie infettive o parassitarie . . . . .	436	259	695	8	4	10	12	11	21	10	76	2
	a) malattie veneree, eccetto la sifilide e la gonococcia . . . . .	1	—	1	—	—	—	—	—	—	—	—	—
	b) linfogranulomatosi maligna (malattia di Hodgkin) . . . . .	391	233	624	7	4	10	12	11	21	10	75	2
	c) parotite epidemica (orecchioni) . . . . .	8	2	10	1	—	—	—	—	—	—	1	—
	d) altre malattie infettive o parassitarie . . . . .	36	24	60	—	—	—	—	—	—	—	—	—
	<b>II. - Cancro ed altri tumori . . . . .</b>	<b>20.266</b>	<b>22.706</b>	<b>42.972</b>	<b>728</b>	<b>264</b>	<b>311</b>	<b>703</b>	<b>566</b>	<b>1.714</b>	<b>562</b>	<b>4.848</b>	<b>2.67</b>
45 a 55	Cancro ed altri tumori maligni . . . . .	19.380	21.022	40.402	700	252	301	675	532	1.598	540	4.598	2.50
45	Cancro ed altri tumori maligni della cavità boccale e della faringe . . . . .	1.159	276	1.435	22	5	8	24	14	62	18	153	3
	a) labbra . . . . .	162	29	181	1	—	1	4	—	7	2	15	—
	b) lingua . . . . .	348	54	402	7	1	3	7	3	23	9	53	—
	c) altre localizzazioni o non specificate . . . . .	659	193	852	14	4	4	13	11	32	7	85	2

(\*) Cfr. la corrispondente nota a pag. 258.

(a) Cfr. la nota (a) a pag. 306.

cause (\*). - Italia, Regioni e Provincie.  
1942

LIGURIA					LOMBARDIA										VENEZIA TRIDENTINA				NUMERI DELL'ELENCO NOSOLOGICO (Nom. dett.)		
Genova	Imperia	La Spezia	Savona	TOTALE		Bergamo	Brescia	Como	Cremona	Mantova	Milano	Pavia	Sondrio	Varese	TOTALE		Bolzano	Trento		TOTALE	
				MF	F										MF	F				MF	F
15	16	17	18	19	20	21	22	23	24	25	26	27	28	29	30	31	32	33	34	35	36
7	1	—	5	13	1	5	5	3	—	2	5	2	—	—	22	1	—	—	—	—	28-29
6	1	—	5	12	1	5	5	3	—	2	5	2	—	—	22	1	—	—	—	—	28
—	—	—	1	1	—	—	—	—	—	—	1	—	—	—	1	—	—	—	—	—	a
—	—	—	—	—	—	—	—	—	—	—	—	—	—	—	1	—	—	—	—	—	b
6	1	—	4	11	1	5	5	3	—	1	4	2	—	—	20	1	—	—	—	—	c
—	—	—	—	—	—	—	—	—	—	—	—	—	—	—	—	—	—	—	—	—	d
1	—	—	—	1	—	—	—	—	—	—	—	—	—	—	—	—	—	—	—	—	29
179	21	21	22	243	58	46	61	40	41	29	305	26	4	38	590	161	8	24	32	12	30 a 32
179	21	21	22	243	58	45	59	40	41	27	303	26	4	38	583	160	8	24	32	12	30
6	4	2	4	16	4	7	7	6	2	2	19	1	—	1	45	14	2	2	4	1	a
120	4	4	1	125	23	8	19	11	15	8	115	10	2	15	203	35	4	4	4	2	b
29	6	4	10	49	15	18	7	12	8	7	45	7	—	13	117	42	3	7	10	3	c
24	11	11	7	53	16	12	26	11	16	10	124	8	2	9	218	69	3	11	14	6	d
—	—	—	—	—	—	—	—	—	—	—	—	—	—	—	—	—	—	—	—	—	31
—	—	—	—	—	—	—	—	—	—	—	—	—	—	—	—	—	—	—	—	—	b
—	—	—	—	—	—	1	2	—	—	2	2	—	—	—	7	1	—	—	—	—	32
—	—	—	—	—	—	—	1	—	—	2	1	—	—	—	4	—	—	—	—	—	a
—	—	—	—	—	—	1	1	—	—	—	1	—	—	—	3	1	—	—	—	—	b
56	13	22	16	107	65	210	137	46	60	44	189	57	22	52	817	402	43	38	81	42	33 a 38
43	7	22	5	77	48	92	87	27	34	29	124	49	17	33	492	241	33	19	52	30	33
35	7	15	5	62	37	70	66	19	29	18	86	38	15	25	366	169	19	14	33	17	a
8	7	7	—	15	11	22	21	8	5	11	38	11	2	8	126	72	14	5	19	13	b
2	2	—	6	10	7	104	28	4	7	5	25	3	—	4	180	97	5	10	15	7	35
3	1	—	1	5	3	7	6	3	4	4	14	1	3	4	46	16	4	2	6	1	36
8	3	—	4	15	7	7	14	11	15	5	25	4	2	10	93	44	1	7	8	4	37
6	—	—	2	9	3	4	7	5	3	4	17	3	2	5	50	21	1	5	6	3	a
2	—	—	2	7	4	3	7	6	12	1	8	1	—	5	43	23	—	2	2	1	b
—	—	—	—	—	—	—	2	1	—	1	1	—	—	1	6	4	—	—	—	—	c
—	—	—	—	—	—	—	1	—	—	—	—	—	—	—	1	—	—	—	—	—	d
—	—	—	—	—	—	—	1	1	—	1	1	—	—	1	5	4	—	—	—	—	e
1	—	—	—	1	1	—	—	—	—	—	—	—	—	—	—	—	—	—	—	—	39
1	—	—	—	1	1	—	—	—	—	—	—	—	—	—	—	—	—	—	—	—	39
1	—	—	—	1	1	—	—	—	—	—	—	—	—	—	—	—	—	—	—	—	a
5	1	1	1	8	4	25	19	3	3	1	15	2	2	2	72	34	2	3	5	2	40 a 42
—	—	—	—	—	—	—	—	—	—	—	—	—	—	—	—	—	—	—	—	—	40
2	—	—	—	2	—	—	1	—	—	—	4	—	—	—	5	4	—	—	—	—	41
2	—	—	—	2	—	—	—	—	—	—	1	—	—	—	1	1	—	—	—	—	a
—	—	—	—	—	—	—	1	—	—	—	3	—	—	—	4	3	—	—	—	—	b
3	1	1	1	6	4	25	18	3	3	1	11	2	2	2	67	30	2	3	5	2	42
—	—	—	—	—	—	—	—	—	—	—	—	—	—	—	—	—	—	—	—	—	43
—	—	—	—	—	—	—	—	—	—	—	—	—	—	—	—	—	—	—	—	—	44
22	—	4	5	31	11	9	16	7	1	11	46	10	1	7	108	44	6	9	15	10	a
22	—	—	—	—	—	—	—	—	—	—	—	—	—	—	—	—	—	—	—	—	b
—	—	4	5	51	11	8	13	7	1	11	44	10	1	6	101	42	6	9	15	10	c
—	—	—	—	—	—	1	3	—	—	—	—	—	—	1	5	2	—	—	—	—	d
1.134	190	247	242	1.813	965	692	882	674	569	511	3.160	764	174	620	8.046	3.999	319	556	875	457	
1.052	179	232	228	1.691	888	642	832	628	536	479	2.976	718	167	589	7.567	3.690	307	543	850	444	45 a 55
45	6	9	3	63	10	22	18	18	10	18	86	18	4	23	217	40	11	20	31	8	45
4	—	—	—	6	—	—	1	1	—	—	5	1	1	2	11	1	—	3	3	—	a
10	2	5	1	18	2	8	5	4	1	4	29	5	1	7	64	8	3	7	10	4	b
31	2	4	2	39	8	14	12	13	9	14	52	12	2	14	142	51	8	10	18	4	c

Segue Tav. 82. — Morti per  
Segue Anno

NUMERI DELL'ELENCO NOSOLOGICO (Nom. dett.)	CAUSE DI MORTE (a) (Nuova nomenclatura - Conf. Internaz. 1938)	ITALIA			PIEMONTE							TOTALE	
		M	F	TOTALE	Alessandria	Aosta	Asti	Cuneo	Novara	Torino	Vercelli	MF	F
												13	14
1	2	3	4	5	6	7	8	9	10	11	12	13	14
46	Cancro ed altri tumori maligni del tubo digerente e del peritoneo . . . . .	12.749	11.087	23.836	442	144	204	412	337	871	333	2.743	1.347
	a) esofago . . . . .	758	225	983	17	5	6	16	11	37	8	100	26
	b) stomaco e duodeno . . . . .	7.490	5.620	13.110	223	95	121	247	186	397	152	1.419	657
	c) intestini, non compreso il duodeno e il retto . . . . .	1.034	1.253	2.287	49	7	23	38	36	109	50	312	177
	d) retto . . . . .	768	608	1.376	24	11	15	22	21	88	14	195	84
	e) fegato e vie biliari . . . . .	2.024	2.359	4.383	110	21	32	73	68	175	77	556	296
	f) pancreas . . . . .	275	245	520	3	1	2	3	5	9	9	32	17
	g) peritoneo . . . . .	82	176	258	2	—	—	2	3	12	2	21	15
	h) altri organi digerenti o non specificati . . . . .	318	621	939	14	6	5	11	7	44	21	108	75
47	Cancro ed altri tumori maligni dell'apparato respiratorio . . . . .	1.368	526	1.894	22	5	8	17	14	79	11	156	54
	a) laringe e trachea . . . . .	572	73	645	8	1	1	6	5	21	4	46	9
	b) bronchi, polmoni e pleura . . . . .	794	452	1.246	14	4	7	11	9	58	7	110	45
	c) organi non specificati dell'apparato respiratorio . . . . .	2	1	3	—	—	—	—	—	—	—	—	—
48	Cancro ed altri tumori maligni dell'utero . . . . .	—	3.348	3.348	42	23	19	42	39	154	43	362	362
	a) collo dell'utero . . . . .	—	233	233	2	—	1	5	2	9	1	20	20
	b) altre localizzazioni o non specificate . . . . .	—	3.115	3.115	40	23	18	37	37	145	42	342	342
49	Cancro ed altri tumori maligni degli altri organi genitali della donna . . . . .	—	531	531	12	6	4	15	6	35	13	91	91
50	Cancro ed altri tumori maligni delle mammelle . . . . .	28	2.739	2.767	49	27	13	48	36	126	35	334	332
51	Cancro ed altri tumori maligni degli organi genitali dell'uomo . . . . .	794	—	794	20	6	8	21	13	49	12	129	—
	a) scroto . . . . .	4	—	4	—	—	—	—	—	—	—	—	—
	b) prostata . . . . .	611	—	611	18	5	8	17	12	38	9	107	—
	c) altre localizzazioni o non specificate . . . . .	179	—	179	2	1	—	4	1	11	3	22	—
52	Cancro ed altri tumori maligni degli organi urinari dell'uomo e della donna . . . . .	846	375	1.221	24	9	5	26	17	52	13	146	53
53	Cancro ed altri tumori maligni della pelle (eccettuato lo scroto) . . . . .	483	372	855	15	5	6	16	15	33	9	99	48
54	Cancro ed altri tumori maligni del cervello e delle altre parti del sistema nervoso . . . . .	152	122	274	1	2	3	9	2	8	1	26	10
	a) glioma (non specificato come benigno) . . . . .	23	24	47	—	—	1	1	—	2	—	4	2
	b) sarcoma . . . . .	4	6	10	—	—	—	—	—	—	—	—	—
	c) altri neoplasmi maligni e non specificati . . . . .	125	92	217	1	2	2	8	2	6	1	22	8
55	Cancro ed altri tumori maligni di altri organi o di organi non specificati . . . . .	1.801	1.646	3.447	51	20	23	45	39	129	52	359	171
	a) capsule surrenali . . . . .	31	25	56	1	—	—	2	1	2	—	6	2
	b) ossa . . . . .	302	284	586	9	5	5	5	5	23	10	62	30
	c) tiroide . . . . .	84	158	242	4	2	3	8	6	21	6	50	32
	d) altri organi o non specificati . . . . .	1.384	1.179	2.563	37	13	15	30	27	83	36	241	107
56	Tumori non maligni . . . . .	97	670	767	7	4	6	14	17	44	7	99	90
	a) ovaia . . . . .	—	183	183	4	—	—	5	3	7	1	20	20
	b) utero . . . . .	—	388	388	3	4	4	7	7	30	6	61	61
	c) altri organi genitali della donna . . . . .	—	4	4	—	—	—	—	—	—	—	—	—
	d) cervello e altre parti del sistema nervoso . . . . .	10	6	16	—	—	—	—	—	—	—	—	—
	e) altri organi e non specificati . . . . .	87	89	176	—	—	2	2	7	7	—	18	9
57	Tumori il cui carattere maligno o non maligno non è specificato . . . . .	789	1.014	1.803	21	8	4	14	17	72	15	151	82
	a) ovaia . . . . .	—	23	23	—	—	—	1	—	3	—	4	4
	b) utero . . . . .	—	150	150	3	—	1	—	—	3	3	10	10
	c) altri organi genitali della donna . . . . .	—	13	13	—	—	—	—	—	—	—	—	—
	d) cervello e altre parti del sistema nervoso . . . . .	483	415	898	6	4	2	11	11	33	8	75	32
	e) altri organi e non specificati . . . . .	306	413	719	12	4	1	2	6	33	4	62	36
	<b>III. - Malattie reumatiche, malattie della nutrizione, delle ghiandole endocrine, altre malattie generali e avitaminosi . . . . .</b>	<b>4.961</b>	<b>6.374</b>	<b>11.335</b>	<b>150</b>	<b>63</b>	<b>53</b>	<b>167</b>	<b>117</b>	<b>349</b>	<b>116</b>	<b>1.015</b>	<b>600</b>
58	Reumatismo articolare acuto febbrile (malattia di Bouillaud) . . . . .	1.159	1.397	2.556	22	17	18	42	30	67	17	213	124
	a) pericardite reumatica acuta . . . . .	4	4	8	—	—	—	—	—	1	—	1	—
	b) endocardite reumatica acuta . . . . .	160	210	370	4	3	1	10	2	2	—	22	16
	c) miocardite reumatica acuta . . . . .	19	32	51	1	1	1	1	1	2	1	8	5
	d) altre forme, compreso il reumatismo articolare acuto e la pleurite reumatica . . . . .	976	1.151	2.127	17	13	16	31	27	62	16	182	103
59	Reumatismo cronico ed altre malattie reumatiche . . . . .	571	1.140	1.711	33	15	3	31	24	29	19	154	111
	a) artrite reumatoide . . . . .	5	21	26	1	—	—	—	—	1	—	2	2
	b) altre forme di reumatismo articolare cronico . . . . .	557	1.107	1.664	32	15	3	30	24	27	18	149	108
	c) altre forme di reumatismo cronico . . . . .	9	12	21	—	—	—	1	—	1	1	3	1

(\*) Cfr. la corrispondente nota a pag. 258.

(a) Cfr. la nota (a) a pag. 306.

cause (\*). - Italia, Regioni e Provincie.  
1942

LIGURIA				LOMBARDIA											VENEZIA e TIRIDENTINA				NUMERI DELL'ELENCO NOLOGICO (Nom. dett.)			
Genova	Imperia	La Spezia	Savona	TOTALE		Bergamo	Brescia	Como	Cremona	Mantova	Milano	Pavia	Sondrio	Varese	TOTALE		Bolzano	Trento		TOTALE		
				MF	F										MF	F				MF	F	
15	16	17	18	19	20	21	22	23	24	25	26	27	28	29	30	31	32	33	34	35	36	
598	99	132	126	955	440	447	520	411	364	315	1.865	483	113	397	4.915	2.135	187	363	550	251	46	
27	5	8	7	42	8	10	27	17	22	15	111	13	4	21	240	35	21	30	51	10	a	
286	59	66	63	474	197	276	306	240	284	195	1.036	283	64	222	2.886	1.153	103	198	301	128	b	
54	9	17	21	101	56	55	31	45	12	26	177	43	8	44	421	240	29	27	56	34	c	
58	5	4	6	73	29	21	17	26	11	14	105	23	3	20	240	102	6	15	21	10	d	
120	18	29	27	194	110	75	101	55	33	50	281	90	24	59	768	388	21	74	95	52	e	
11	3	3	1	16	7	7	14	7	5	5	50	13	2	12	115	51	4	6	10	6	f	
6	—	—	—	6	5	4	9	4	6	2	26	5	1	6	63	50	—	6	6	4	g	
36	—	5	6	47	28	19	15	17	11	2	79	13	7	13	182	116	3	7	10	7	h	
55	6	18	8	87	21	25	27	25	16	15	143	23	13	20	307	94	14	20	34	10	47	
29	3	7	2	41	4	6	9	8	7	6	49	6	2	12	105	12	6	9	15	1	a	
26	3	11	6	46	17	18	18	17	9	9	94	17	11	8	201	82	8	11	19	9	b	
95	14	23	27	159	159	33	61	33	26	21	210	39	5	27	455	455	24	40	64	64	48	
5	2	7	2	16	16	1	6	1	2	2	12	3	—	27	27	4	—	—	4	4	a	
90	12	16	25	143	143	32	55	32	24	19	198	36	5	27	428	428	20	40	60	60	b	
16	4	3	4	27	27	4	14	8	6	5	48	14	1	8	108	108	6	6	12	12	49	
82	12	11	18	123	120	41	51	37	27	31	221	37	12	43	500	496	25	29	54	54	50	
19	7	6	5	37	—	6	20	12	9	16	68	13	1	11	156	—	3	6	9	—	51	
2	—	—	—	2	—	—	—	—	—	—	—	—	—	—	—	—	—	—	—	—	—	a
16	6	4	4	30	—	2	17	7	7	14	50	11	1	7	116	—	2	6	8	—	b	
1	1	2	—	6	—	4	3	5	2	2	18	2	—	4	40	—	1	—	1	—	c	
30	4	10	6	50	13	16	26	21	21	9	86	19	—	19	217	60	9	12	21	8	52	
18	2	4	6	30	13	8	9	11	7	11	50	20	2	3	121	35	3	6	9	6	53	
5	1	1	1	8	5	4	3	5	1	1	22	6	2	4	48	24	1	2	3	2	54	
2	—	—	—	2	—	1	1	—	—	—	2	1	1	—	6	5	—	1	1	—	a	
1	—	—	—	1	—	1	—	—	—	—	1	—	—	—	1	1	—	1	1	—	b	
2	1	1	1	5	3	3	2	5	1	1	19	5	1	4	41	18	—	1	1	—	c	
89	24	15	24	152	80	36	83	47	49	37	177	46	14	34	523	243	24	39	63	29	55	
1	—	—	—	1	—	—	4	1	—	—	2	—	—	—	7	2	1	1	2	1	a	
20	2	2	6	30	15	2	13	8	11	10	35	9	1	5	94	42	2	7	9	4	b	
5	1	1	5	12	8	8	15	4	4	1	25	1	5	3	66	47	3	7	10	4	c	
63	21	12	13	109	57	26	51	34	34	26	115	36	8	26	356	152	18	24	42	20	d	
19	5	4	10	38	33	19	18	25	9	6	49	11	—	5	142	129	2	1	3	2	56	
4	2	1	1	8	8	9	3	8	2	2	15	1	—	2	42	—	—	—	—	—	a	
12	3	2	8	25	25	8	10	13	6	1	26	7	—	2	73	73	1	1	2	2	b	
—	—	—	—	—	—	—	—	—	—	—	—	—	—	—	1	1	—	—	—	—	c	
3	—	1	1	5	—	2	4	4	1	3	7	3	—	—	2	1	—	—	—	—	d	
63	6	11	4	84	44	31	32	21	24	26	135	35	7	26	337	180	10	12	22	11	57	
1	—	—	—	1	—	—	1	—	—	—	3	1	—	—	5	5	—	1	1	—	a	
2	—	—	—	2	—	4	3	2	2	5	3	3	1	4	27	27	1	1	2	2	b	
1	—	—	—	1	—	—	—	—	—	—	2	—	—	—	2	2	—	—	—	—	c	
29	2	8	2	43	22	11	19	11	12	10	73	18	4	13	171	81	7	5	12	4	d	
30	4	3	2	39	18	16	9	8	10	9	56	13	2	9	132	65	2	5	7	4	e	
<b>279</b>	<b>70</b>	<b>48</b>	<b>74</b>	<b>471</b>	<b>276</b>	<b>171</b>	<b>163</b>	<b>141</b>	<b>100</b>	<b>95</b>	<b>444</b>	<b>121</b>	<b>44</b>	<b>107</b>	<b>1.386</b>	<b>791</b>	<b>48</b>	<b>116</b>	<b>164</b>	<b>99</b>		
52	16	9	11	88	49	50	45	37	29	18	114	30	15	25	363	203	13	28	41	16	58	
1	3	—	—	5	3	8	5	7	2	2	14	5	2	6	51	26	—	3	—	1	a	
1	—	—	—	1	1	1	—	2	—	—	2	2	1	1	9	7	—	—	—	—	b	
50	13	9	10	82	45	41	40	28	27	16	98	23	12	18	303	170	13	25	38	15	d	
30	19	13	14	76	46	30	30	22	17	9	61	21	5	22	217	156	5	34	39	32	59	
2	—	—	—	2	2	—	—	—	—	—	1	—	—	2	3	3	—	1	1	—	a	
28	19	12	14	73	44	30	30	22	17	9	60	21	5	18	212	152	5	32	37	31	b	
—	—	1	—	1	—	—	—	—	—	—	—	—	—	2	2	1	—	1	1	—	c	

Segue Tav. 82. — Morti per  
Segue Anno

NUMERI DELL'ELENCO NOSOLOGICO (Nom. dett.)	CAUSE DI MORTE (a) (Nuova nomenclatura - Conf. Internaz. 1938)	ITALIA			PIEMONTE							TOTALE	
		M	F	TOTALE	Alessandria	Aosta	Asti	Cuneo	Novara	Torino	Vercelli	MF	F
		3	4	5	6	7	8	9	10	11	12	13	14
60	Gotta . . . . .	63	34	97	2	—	—	—	2	4	2	10	1
61	Diabete zuccherino . . . . .	2.023	2.510	4.533	82	21	24	71	43	178	58	477	268
62	Malattie del corpo pituitario (ipofisi) . . . . .	13	28	41	2	—	1	—	—	—	1	6	3
63	Malattie della ghiandola tiroide e delle ghiandole paratiroidi . . . . .	105	387	492	7	7	4	8	5	41	8	80	62
	a) gozzo semplice . . . . .	33	79	112	—	3	1	1	1	10	2	18	12
	b) gozzo esofalmico . . . . .	36	255	291	7	3	2	4	4	25	6	51	46
	c) mixedema e cretinismo . . . . .	26	33	59	—	1	1	3	—	3	—	8	2
	d) altre malattie della ghiandola tiroide . . . . .	7	16	23	—	—	—	—	—	3	—	3	2
	e) malattie delle ghiandole paratiroidi . . . . .	3	4	7	—	—	—	—	—	—	—	—	—
64	Malattie del timo . . . . .	233	186	419	1	—	—	6	2	8	5	22	5
65	Malattie delle ghiandole surrenali, non indicate come tubercolari . . . . .	117	118	235	—	—	1	1	3	10	2	17	8
	a) malattia d'Addison, non indicata come tubercolare . . . . .	110	111	221	—	—	1	1	3	9	2	16	8
	b) altre . . . . .	7	7	14	—	—	—	—	—	1	—	1	—
66	Altre malattie generali . . . . .	395	343	738	1	1	1	4	6	5	2	20	12
	a) osteomalacia . . . . .	6	32	38	1	—	—	1	4	—	2	8	6
	b) altre malattie generali . . . . .	389	311	700	—	1	1	3	2	5	—	12	6
67 a 71	Avitaminosi . . . . .	282	231	513	—	2	1	4	2	5	2	16	6
67	Scorbuto . . . . .	16	11	27	—	—	—	—	—	—	—	—	—
	a) scorbuto infantile (malattia di Barlow) . . . . .	7	4	11	—	—	—	—	—	—	—	—	—
	b) altre forme . . . . .	9	7	16	—	—	—	—	—	—	—	—	—
68	Beriberi . . . . .	2	—	2	—	—	—	—	—	—	—	—	—
69	Pellagra . . . . .	8	11	19	—	—	—	—	—	—	—	—	—
70	Rachitismo . . . . .	236	196	432	—	2	1	4	2	5	2	16	—
71	Altre forme di avitaminosi . . . . .	20	13	33	—	—	—	—	—	—	—	—	—
	<b>IV. - Malattie del sangue e degli organi ematopoietici . . . . .</b>	<b>1.730</b>	<b>1.638</b>	<b>3.368</b>	<b>36</b>	<b>15</b>	<b>17</b>	<b>50</b>	<b>27</b>	<b>104</b>	<b>19</b>	<b>268</b>	<b>15</b>
72	Stati emorragici . . . . .	269	246	515	7	1	1	4	4	7	—	24	—
	a) porpora primitiva . . . . .	166	184	350	3	1	—	1	3	4	—	12	—
	b) emofilia . . . . .	100	61	161	4	—	1	3	1	3	—	12	—
	c) altre e non specificate . . . . .	3	1	4	—	—	—	—	—	—	—	—	—
73	Anemie . . . . .	702	767	1.469	20	10	9	27	14	51	11	141	—
	a) anemia perniziosa . . . . .	381	445	826	15	6	7	19	6	42	6	101	—
	b) altre anemie ipercroniche . . . . .	9	3	12	1	—	—	1	—	—	—	2	—
	c) anemie ipocroniche . . . . .	8	14	22	—	—	—	—	—	—	—	1	—
	d) altre anemie e non specificate . . . . .	304	305	609	4	4	2	7	8	7	5	37	—
74	Leucemie ed aleucemie . . . . .	543	414	957	8	3	5	16	6	38	7	83	—
	a) leucemia . . . . .	531	400	931	8	3	5	15	6	38	7	82	—
	b) aleucemia . . . . .	12	14	26	—	—	—	1	—	—	—	1	—
75	Malattie della milza . . . . .	183	190	373	—	1	1	3	2	9	—	16	—
	a) anemia splenica . . . . .	94	111	205	—	—	1	—	—	2	—	3	—
	b) malattia di Banti . . . . .	58	60	118	—	—	—	3	1	5	—	9	—
	c) altre malattie della milza . . . . .	31	19	50	—	1	—	—	1	2	—	4	—
76	Altre malattie del sangue e degli organi ematopoietici . . . . .	33	21	54	1	—	1	—	1	—	1	4	—
	a) agranulocitosi . . . . .	18	14	32	1	—	1	—	—	—	1	3	—
	b) eritrocitosi . . . . .	5	—	5	—	—	—	—	1	—	—	1	—
	c) emoglobinemia . . . . .	3	—	3	—	—	—	—	—	—	—	—	—
	d) altre malattie . . . . .	7	7	14	—	—	—	—	—	—	—	—	—
	<b>V. - Avvelenamenti cronici e intossicazioni . . . . .</b>	<b>676</b>	<b>92</b>	<b>768</b>	<b>22</b>	<b>8</b>	<b>1</b>	<b>8</b>	<b>8</b>	<b>21</b>	<b>13</b>	<b>81</b>	<b>—</b>
77	Alcoolismo cronico o acuto (etilismo) . . . . .	634	74	708	21	8	1	8	8	20	12	78	—
	a) alcoolismo acuto . . . . .	62	9	71	5	—	—	2	1	1	—	9	—
	b) alcoolismo cronico . . . . .	481	53	534	14	5	1	5	4	16	11	56	—
	c) alcoolismo, senz'altra indicazione . . . . .	91	12	103	2	3	—	1	3	3	1	13	—
78	Avvelenamenti da piombo (saturismo) . . . . .	18	—	18	—	—	—	—	—	—	—	1	—
	a) specificati come professionali . . . . .	12	—	12	—	—	—	—	—	—	—	1	—
	b) non specificati come professionali . . . . .	6	—	6	—	—	—	—	—	—	—	—	—

(\*) Cfr. la corrispondente nota a pag. 258.  
(a) Cfr. la nota (a) a pag. 306.

cause (\*). - Italia, Regioni e Provincie.  
1942

LIGURIA						LOMBARDIA										VENEZIA TRIDENTINA				NUMERI DELL'ELENCO NOSOLOGICO (Nom. det.)	
Genova	Imperia	La Spezia	Savona	TOTALE		Bergamo	Brescia	Como	Cremona	Mantova	Milano	Pavia	Sondrio	Varese	TOTALE		Bolzano	Trento	TOTALE		
				MF	F										MF	F			MF		F
15	16	17	18	19	20	21	22	23	24	25	26	27	28	29	30	31	32	33	34	35	36
—	1	—	—	1	—	1	—	3	—	1	1	2	1	1	10	5	—	—	—	—	60
163	27	22	40	252	147	48	48	52	30	42	180	52	11	44	507	259	12	30	42	24	61
1	—	1	—	2	—	1	—	—	—	1	1	1	—	—	4	3	—	1	1	—	62
19	2	—	2	23	18	9	15	9	5	9	27	10	4	5	93	77	9	12	21	17	63
5	1	—	1	7	6	3	2	5	1	1	6	3	—	1	21	18	2	2	4	3	a
12	—	—	1	13	11	5	9	4	4	9	18	7	3	4	63	55	4	10	14	12	b
1	1	—	—	2	1	—	—	—	—	—	2	—	—	—	6	2	1	—	1	1	c
1	—	—	—	1	—	1	1	—	—	—	—	—	—	—	2	1	1	—	1	1	d
—	—	—	—	—	—	—	—	—	—	—	1	—	—	—	1	1	1	—	1	—	e
4	2	1	1	8	3	8	10	4	4	5	25	1	4	5	66	30	5	5	10	5	64
2	1	—	3	6	5	4	3	4	6	3	9	—	—	4	33	12	—	—	—	—	65
2	1	—	3	6	5	4	3	4	6	3	8	—	—	4	32	11	—	—	—	—	a
—	—	—	—	—	—	—	—	—	—	—	1	—	—	—	1	1	—	—	—	—	b
7	1	1	1	10	7	8	3	6	5	6	10	3	2	1	44	26	2	1	3	1	66
4	—	—	—	4	3	2	—	—	2	—	3	2	—	—	10	9	—	—	—	—	a
3	1	1	1	6	4	6	3	6	3	6	7	1	2	—	34	17	2	1	3	1	b
—	—	—	—	—	—	—	—	—	—	—	—	—	—	—	—	—	—	—	—	—	67 a
—	—	—	1	1	—	—	—	—	—	—	—	—	1	—	1	—	—	1	1	1	67
—	—	—	1	1	—	—	—	—	—	—	—	—	—	—	1	—	—	1	1	1	a
—	—	—	—	—	—	—	—	—	—	—	—	—	—	—	—	—	—	—	—	—	b
—	—	—	—	—	—	—	1	1	1	—	—	—	1	—	4	4	—	—	—	—	68
1	1	1	1	4	1	12	4	3	3	1	16	1	—	—	40	16	2	4	6	3	69
—	—	—	—	—	—	—	4	—	—	—	—	—	—	—	4	—	—	—	—	—	70
—	—	—	—	—	—	—	—	—	—	—	—	—	—	—	—	—	—	—	—	—	71
69	9	14	11	103	46	45	49	24	17	20	149	34	8	31	377	159	16	30	46	18	72
8	2	1	2	13	5	9	5	6	4	5	20	1	—	3	53	24	2	7	9	3	a
2	1	1	1	5	2	6	4	4	2	3	16	—	—	1	36	18	2	6	8	3	b
6	1	—	1	8	3	3	1	2	2	2	4	1	—	2	17	6	—	1	1	—	c
27	5	6	4	42	21	17	23	7	5	6	43	19	7	10	137	66	10	10	20	7	73
13	3	3	1	20	9	14	16	3	4	4	27	16	7	5	96	48	9	7	16	5	a
1	—	—	1	2	—	—	—	—	—	—	—	1	—	—	1	—	—	—	—	—	b
13	2	3	2	20	12	3	7	4	1	2	16	2	—	—	2	2	—	1	1	—	c
26	2	6	5	39	18	13	14	7	7	7	72	14	1	15	150	52	3	10	13	6	74
26	2	5	5	38	18	13	14	6	7	6	69	14	1	13	143	49	3	10	13	6	a
—	—	1	—	1	—	—	1	1	1	1	3	—	—	2	7	3	—	—	—	—	b
6	—	1	—	7	1	4	7	4	1	1	10	—	—	3	30	13	1	3	4	2	75
4	—	—	—	4	1	—	1	2	1	—	5	—	—	1	10	5	—	—	—	—	a
2	—	1	—	3	3	3	6	2	—	1	1	—	—	2	15	5	1	1	2	1	b
—	—	—	—	—	—	—	—	—	—	—	—	—	—	—	5	3	—	2	2	—	c
2	—	—	—	2	1	2	—	—	—	1	4	—	—	—	7	4	—	—	—	—	76
1	—	—	—	1	—	2	—	—	—	1	3	—	—	—	6	3	—	—	—	—	a
—	—	—	—	—	—	—	—	—	—	—	—	—	—	—	—	—	—	—	—	—	b
1	—	—	—	1	1	—	—	—	—	—	1	—	—	—	1	1	—	—	—	—	c
37	3	4	2	46	1	11	25	13	8	3	47	11	2	5	125	8	3	11	14	—	d
34	3	2	2	41	1	10	22	12	8	3	45	11	2	4	117	8	2	10	12	—	77
1	—	—	—	1	—	1	1	—	1	—	6	—	—	—	10	1	—	4	4	—	a
33	1	2	1	37	—	8	18	11	5	3	36	9	—	4	94	5	1	5	6	—	b
—	2	—	1	3	1	1	3	1	2	—	3	2	1	—	13	2	1	1	2	—	c
2	—	2	—	4	—	—	2	1	—	—	1	—	—	1	5	—	—	—	1	—	78
1	—	—	—	3	—	—	1	—	—	—	—	—	—	1	4	—	—	—	—	—	a
1	—	—	—	1	—	—	1	—	—	—	—	—	—	1	1	—	1	—	1	—	b

Segue Tav. 82. — Morti per  
Segue Anno

NUMERI DELL'ELENCO NOSOLOGICO (Nom. dett.)	CAUSE DI MORTE (a) (Nuova nomenclatura - Conf. Internaz. 1938)	ITALIA			PIEMONTE							TOTALE	
		M	F	TOTALE	Alessandria	Aosta	Asti	Cuneo	Novara	Torino	Vercelli	MF	F
												13	14
1	2	3	4	5	6	7	8	9	10	11	12	13	14
79	Avvelenamenti cronici da altre sostanze minerali od organiche . . . . .	24	18	42	1	—	—	—	—	—	1	2	—
	b) avvelenamenti da stupefacenti e sonniferi . . . . .	7	2	9	1	—	—	—	—	—	1	2	—
	c) altri avvelenamenti non professionali . . . . .	4	—	4	—	—	—	—	—	—	—	—	—
	d) avvelenamenti non specificati . . . . .	13	16	29	—	—	—	—	—	—	—	—	—
	<b>VI. - Malattie del sistema nervoso e degli organi dei sensi . . . . .</b>	<b>42.377</b>	<b>36.589</b>	<b>78.966</b>	<b>1.027</b>	<b>355</b>	<b>509</b>	<b>912</b>	<b>775</b>	<b>2.252</b>	<b>696</b>	<b>6.526</b>	<b>3.103</b>
80	Encefalite (non epidemica) . . . . .	336	269	605	8	5	3	11	10	22	5	64	29
	a) ascesso intracranico . . . . .	73	49	122	2	3	—	3	2	4	—	14	7
	b) altre forme di encefalite . . . . .	263	220	483	6	2	3	8	8	18	5	50	22
81	Meningite non meningococcica . . . . .	1.187	988	2.175	14	12	3	24	12	64	20	149	62
	a) meningite semplice . . . . .	1.145	953	2.098	14	12	3	23	11	59	19	141	58
	b) meningite cerebro-spinale acuta non meningococcica . . . . .	42	35	77	—	—	—	1	1	5	1	8	4
82	Malattie del midollo spinale . . . . .	460	386	866	17	8	3	18	4	35	9	94	46
83	Lesioni intracraniche d'origine vascolare . . . . .	31.069	28.915	59.984	838	300	474	744	655	1.797	600	5408	2.606
	a) emorragia cerebrale . . . . .	22.328	20.433	42.761	655	224	378	551	520	1.266	462	4.037	1.900
	b) embolia e trombosi cerebrale . . . . .	5.203	5.524	10.727	117	44	64	122	55	363	79	844	464
	c) rammollimento del cervello . . . . .	1.032	780	1.812	12	2	13	30	18	46	13	134	52
	d) emiplegia ed altre paralisi da cause non specificate . . . . .	2.493	2.166	4.659	74	30	19	41	62	122	45	393	188
	e) altre lesioni intracraniche . . . . .	13	12	25	—	—	—	—	—	—	—	—	—
84	Malattie e deficienze mentali . . . . .	3.590	1.752	5.342	95	7	2	24	30	156	18	332	148
	a) deficienza mentale . . . . .	790	288	1.078	11	3	—	4	2	14	3	37	12
	b) schizofrenia (demenza precoce) . . . . .	1.468	533	2.001	64	1	—	7	11	75	6	164	58
	c) psicosi maniaco-depressiva . . . . .	242	195	437	3	—	—	3	4	4	—	14	8
	d) altre . . . . .	1.090	736	1.826	17	3	2	10	13	63	9	117	70
85	Epilessia . . . . .	1.516	903	2.419	27	5	3	26	18	70	18	167	79
86	Convulsioni dei bambini di età inferiore ai 5 anni . . . . .	2.831	2.324	5.155	8	6	5	30	12	11	3	75	26
87	Altre malattie del sistema nervoso . . . . .	883	775	1.658	16	10	10	25	26	71	21	179	87
	a) corea . . . . .	28	44	72	1	—	—	2	1	1	—	5	2
	b) nevrite (non reumatica) . . . . .	63	52	115	2	1	3	5	2	5	1	19	11
	c) paralisi agitante . . . . .	352	312	664	3	8	6	12	9	29	13	80	41
	d) sclerosi a placche . . . . .	108	109	217	4	1	—	2	8	10	3	28	12
	e) altre . . . . .	332	258	590	6	—	1	4	6	26	4	47	16
88	Malattie degli organi della vista . . . . .	15	17	32	—	—	—	—	1	—	—	1	1
89	Malattie dell'orecchio e dei seni mastoidei . . . . .	470	260	730	4	2	6	10	7	26	2	57	22
	a) otite e altre malattie dell'orecchio senza indicazione d'affezione mastoidea . . . . .	312	150	462	2	2	4	7	4	16	1	36	12
	b) malattie dei seni mastoidei . . . . .	158	110	268	2	—	2	3	3	10	1	21	8
	<b>VII. - Malattie dell'apparato circolatorio . . . . .</b>	<b>47.994</b>	<b>53.832</b>	<b>101.826</b>	<b>1.506</b>	<b>885</b>	<b>761</b>	<b>2.080</b>	<b>1.106</b>	<b>4.124</b>	<b>1.309</b>	<b>11.771</b>	<b>6.201</b>
90 a 95	Malattie del cuore . . . . .	<b>37.052</b>	<b>43.884</b>	<b>80.936</b>	<b>1.226</b>	<b>815</b>	<b>621</b>	<b>1.779</b>	<b>910</b>	<b>3.613</b>	<b>1.105</b>	<b>10.069</b>	<b>5.411</b>
90	Pericardite . . . . .	88	62	150	1	—	—	—	—	9	1	11	6
	a) pericardite cronica, specificata come reumatica . . . . .	1	1	2	—	—	—	—	—	—	—	—	—
	b) altre . . . . .	87	61	148	1	—	—	—	—	9	1	11	6
91	Endocardite acuta non reumatica . . . . .	233	321	554	8	1	5	7	3	15	11	48	22
	a) endocardite batterica acuta . . . . .	66	88	154	1	1	—	3	—	6	5	16	7
	b) endocardite batterica sub-acuta . . . . .	73	107	180	2	—	3	1	3	5	4	18	8
	c) altre forme di endocardite acuta o sub-acuta (escluse le forme arteriosclerotiche) . . . . .	94	126	220	5	—	2	3	—	2	2	14	7
92	Affezioni croniche delle valvole cardiache e dell'endocardio . . . . .	9.203	12.937	22.140	343	109	187	517	216	630	256	2.258	1.288
	a) malattie dell'orificio aortico, senza lesione della mitrale . . . . .	851	756	1.607	9	8	17	15	14	35	32	126	58
	b) altre affezioni valvolari precisate, comprese quelle da reumatismo articolare acuto . . . . .	3.597	5.522	9.119	127	31	60	168	71	307	83	847	491
	c) lesioni valvolari non specificate e endocardite non specificata . . . . .	4.755	6.659	11.414	207	70	114	334	131	288	141	1.285	738
93	Malattie del miocardio . . . . .	16.870	19.587	36.457	655	334	301	753	386	1.589	466	4.484	2.394
	a) miocardite acuta . . . . .	243	219	462	6	1	3	17	—	21	2	50	18
	b) miocardite cronica specificata come reumatica . . . . .	47	73	120	3	—	—	5	1	4	4	17	14
	c) degenerazione è infarto cardiaco; sclerosi del miocardio o miocardite cronica, non specificata come reumatica . . . . .	8.107	9.531	17.638	447	156	187	332	185	553	204	2.064	1.104
	d) miocardite non specificata come acuta o cronica . . . . .	8.473	9.764	18.237	199	177	111	399	200	1.011	25	2.353	1.257
94	Malattie delle arterie coronarie ed angina di petto . . . . .	2.931	1.437	4.368	58	29	38	54	44	166	45	434	153
	a) malattie delle arterie coronarie . . . . .	345	169	514	11	2	11	13	10	21	4	72	22
	b) angina di petto senza indicazione di malattia delle arterie coronarie . . . . .	2.586	1.268	3.854	47	27	27	41	34	145	41	362	131

(\*) Cfr. la corrispondente nota a pag. 258.

(a) Cfr. la nota (a) a pag. 306.

cause (\*). - Italia, Regioni e Provincie.

942

LIGURIA					LOMBARDIA										VENEZIA TRIDENTINA				NUMERI DELL'ELENCO NOSOLOGICO (Nom. dett.)		
Genova	Imperia	La Spezia	Savona	TOTALE		Bergamo	Brescia	Como	Cremona	Mantova	Milano	Pavia	Sondrio	Varese	TOTALE		Bolzano	Trento		TOTALE	
				MF	F										MF	F				MF	F
15	16	17	18	19	20	21	22	23	24	25	26	27	28	29	30	31	32	33	34	35	36
1				1		1	1				1				3			1	1		79
						1					1				2						b
															1			1	1		c
							1														d
<b>1.652</b>	<b>235</b>	<b>367</b>	<b>365</b>	<b>2.619</b>	<b>1.162</b>	<b>1.120</b>	<b>1.393</b>	<b>959</b>	<b>790</b>	<b>802</b>	<b>3.178</b>	<b>923</b>	<b>221</b>	<b>632</b>	<b>10.018</b>	<b>4.599</b>	<b>288</b>	<b>530</b>	<b>818</b>	<b>420</b>	
21	2	6	3	32	13	11	14	12	9	6	34	5	1	13	105	47	4	12	16	12	80
4		2		6	1	5	2	2	2		3	1		4	19	8		1	1	1	a
17	2	4	3	26	12	6	12	10	7	6	31	4	1	9	86	39	4	11	15	11	b
53	8	13	10	84	38	70	82	35	15	34	168	30	6	25	465	213	14	17	31	12	81
55	8	13	10	84	38	67	80	31	15	34	165	29	6	24	451	207	14	17	31	12	a
						3	2	4			3	1		1	14	6					b
27	2	8	8	45	25	13	13	10	8	7	32	10	3	6	102	50	3	9	12	5	82
131	186	324	315	1.956	904	879	1.053	671	646	690	2.540	785	159	522	7.945	3.800	231	411	642	344	83
935	126	276	227	1.464	673	728	823	495	476	504	1.908	628	121	420	6.103	2.889	203	344	547	294	a
184	33	27	54	298	157	90	127	101	78	97	420	49	26	58	1.046	554	11	30	41	23	b
21	6	9	13	49	20	18	23	16	39	34	63	21	7	10	231	91	8	14	22	12	c
90	21	12	21	144	53	42	80	59	53	54	148	87	5	34	562	265	9	23	32	15	d
1				1	1	1				1	1			3	1						e
264	3	6	3	276	90	51	105	142	61	32	190	45	27	26	679	213	2	20	22	6	84
36	1	1		38	14	13	19	44	9	5	32	10	5	4	141	33		5	5	1	a
123	1	2		126	28	16	33	65	36	18	78	12	9	17	284	87		9	9	2	b
19	1		1	21	7	6	9	15	6	2	31	8	4		81	32		3	3	1	c
86		3	2	91	41	16	44	18	10	7	49	15	9	5	173	61	2	3	5	2	d
53	8	2	3	76	26	30	40	42	29	11	90	12	10	15	279	90	12	21	33	16	85
16	2	2	3	23	10	41	51	22	6	10	40	8	8	3	189	72	10	27	37	17	86
50	23	3	13	99	45	12	18	15	11	7	48	20	6	17	154	77	8	8	16	5	87
2	1			3	2	2		1	2	1	1	2	2		10	4	1		1		a
3	4		2	9	4			1		1	5	4			13	5					b
26	11	3	5	45	18	7	9	4	3	16	16	6	3	5	53	31	2	2	4	2	c
8	3	3	5	11	8		6	1	1	3	13	2		5	31	15	2	3	5	3	d
21	4		6	31	13	4	3	8	5	2	13	6	1	5	47	22	3	3	6		e
1				1	1			1			2				3	2		1	1		88
16	1	3	7	27	10	13	17	9	5	5	34	8	1	5	97	35	4	4	8	3	89
5	1		5	11	4	7	12	5	3	4	20	5	1	3	60	21	4	3	7	2	a
11		3	2	16	6	6	5	4	2	1	14	3		2	37	14		1	1	1	b
<b>2.867</b>	<b>551</b>	<b>505</b>	<b>634</b>	<b>4.557</b>	<b>2.253</b>	<b>1.438</b>	<b>1.664</b>	<b>1.462</b>	<b>915</b>	<b>808</b>	<b>5.104</b>	<b>1.350</b>	<b>417</b>	<b>1.060</b>	<b>14.218</b>	<b>7.544</b>	<b>436</b>	<b>1.262</b>	<b>1.698</b>	<b>976</b>	
<b>2.476</b>	<b>467</b>	<b>449</b>	<b>538</b>	<b>3.930</b>	<b>1.984</b>	<b>1.186</b>	<b>1.366</b>	<b>1.216</b>	<b>726</b>	<b>589</b>	<b>4.342</b>	<b>1.064</b>	<b>373</b>	<b>898</b>	<b>11.760</b>	<b>6.324</b>	<b>358</b>	<b>1.059</b>	<b>1.417</b>	<b>832</b>	90 a 95
1		2		3	1	4	3	1	1		5	1			15	4	1	2	3	1	90
1		2		3	1	4	3	1	1		1	1			1	4	1	2	3	1	a
15	1	1	8	25	14	11	16	9	5	4	46	8	1	11	111	65	1	8	9	3	91
4		1	1	6	4	3	8	2	2		13	2		1	31	21		1	1		a
6			4	10	7	3	5	5	2	2	19	1		4	41	22		2	2		b
5	1		3	9	3	5	3	2	1	2	14	5	1	6	39	22	1	5	6	3	c
323	102	99	132	656	340	351	398	304	157	154	775	298	60	237	2.734	1.566	58	248	306	183	92
29	3	9	7	48	14	18	13	6	3	7	33	7	1	6	94	48	2	3	5	3	a
148	42	34	46	250	124	113	105	97	72	58	327	104	21	65	965	596	10	54	64	41	b
166	57	56	79	358	202	220	280	201	82	89	415	187	38	163	1.675	922	46	191	237	139	c
543	238	263	270	2.314	1.188	473	522	523	341	295	2.630	533	190	538	6.045	3.234	181	601	782	446	93
16		1	2	19	7	6	5	5	1	4	68	7	2	4	102	48	2	4		2	a
6				6	2	3	1	1	2		2	1		3	13	9					b
763	123	175	119	1.200	620	211	252	212	85	121	1.036	194	68	271	2.450	1.327	91	328	419	237	c
728	115	87	149	1.089	559	253	264	305	253	170	1.524	331	120	260	3.480	1.850	88	269	357	207	d
56	23	13	21	153	41	35	73	57	42	32	282	35	12	38	606	208	20	42	62	23	94
18	3	1	2	24	7	4	16	6	7	3	54	5	2	6	103	40	1	5	6	2	a
68	20	12	19	129	34	31	57	51	35	29	228	30	10	32	503	168	19	37	56	21	b

Segue Tav. 82. — Morti  
Segue An

NUMERI DELL'ELENCO NOSOLOGICO (Num. dett.)	CAUSE DI MORTE (a) (Nuova nomenclatura - Conf. Internaz. 1938)	ITALIA			PIEMONTE							TOTALE	
		M.	F.	TOTALE	Alessandria	Aosta	Asti	Cuneo	Novara	Torino	Vercelli	M.F.	F.
												13	14
1	2	3	4	5	6	7	8	9	10	11	12	13	14
95	Altre malattie del cuore . . . . .	7.727	9.540	17.267	161	342	90	448	261	1.206	326	2.834	1.5
	a) malattie funzionali del cuore, senza specificazione di lesione organica . . . . .	146	200	346	7	8	3	10	6	19	9	62	
	b) malattie del cuore specificate come reumatiche, senz'altra indicazione . . . . .	24	27	51	1	—	—	1	2	1	1	6	
	c) altre malattie del cuore e non specificate . . . . .	7.557	9.313	16.870	153	334	87	437	253	1.186	316	2.766	1.5
96	Aneurisma . . . . .	24	14	38	—	—	1	1	1	4	—	7	
97	Arteriosclerosi . . . . .	8.724	8.113	16.837	219	54	108	242	147	354	158	1.282	6
98	Gangrena . . . . .	1.076	809	1.885	28	9	14	22	19	60	20	172	
99	Altre malattie delle arterie . . . . .	587	450	1.037	19	5	6	19	11	39	14	113	
100	Malattie delle vene (varici, emorroidi, flebiti, ecc.) . . . . .	192	229	421	2	2	2	5	7	11	4	33	
	a) varici . . . . .	80	73	153	—	—	1	2	1	3	2	9	
	b) altre malattie delle vene . . . . .	112	156	268	2	2	1	3	6	8	2	24	
101	Malattie del sistema linfatico . . . . .	60	49	109	—	—	—	2	—	2	1	5	
102	Ipertensione arteriosa idiopatica . . . . .	227	239	466	10	—	9	8	10	39	6	82	
103	Altre malattie dell'apparato circolatorio . . . . .	52	45	97	2	—	—	2	1	2	1	8	
	<b>VIII. - Malattie dell'apparato respiratorio (non indicate come tubercolari) . . . . .</b>	<b>54.555</b>	<b>46.354</b>	<b>100.909</b>	<b>943</b>	<b>629</b>	<b>397</b>	<b>1.406</b>	<b>819</b>	<b>2.604</b>	<b>689</b>	<b>7.487</b>	<b>3.1</b>
104	Malattie delle fosse nasali e annessi . . . . .	36	20	56	—	—	—	1	1	3	—	5	
	a) malattie delle fosse nasali . . . . .	3	3	6	—	—	—	—	—	—	—	—	
	b) altre, compresa la sinusite . . . . .	33	17	50	—	—	—	1	1	3	—	5	
105	Malattie della laringe . . . . .	207	172	379	2	3	—	6	—	4	1	16	
106	Bronchite . . . . .	7.973	8.241	16.214	189	133	81	204	172	385	111	1.275	6
	a) acuta . . . . .	1.747	1.757	3.504	41	19	16	29	11	33	14	163	
	b) cronica . . . . .	3.004	2.960	5.964	96	58	40	93	70	155	30	542	
	c) non specificata . . . . .	3.222	3.524	6.746	52	56	25	82	91	197	67	570	
107 a 109	<b>Broncopolmoniti e polmoniti . . . . .</b>	<b>39.753</b>	<b>34.169</b>	<b>73.922</b>	<b>615</b>	<b>417</b>	<b>264</b>	<b>1.060</b>	<b>551</b>	<b>1.898</b>	<b>480</b>	<b>5.285</b>	<b>2.1</b>
107	Broncopolmonite . . . . .	30.623	27.333	57.956	467	305	171	775	416	1.414	349	3.897	1.5
108	Polmonite lobare (pneumococcica) . . . . .	9.130	6.836	15.966	148	112	93	285	135	484	131	1.388	6
110	Pleurite non specificata come tubercolare . . . . .	2.080	1.189	3.269	40	21	15	47	27	112	27	289	
	a) empiema . . . . .	678	279	957	9	4	2	9	7	27	7	65	
	b) altre forme di pleurite e pleurite senza altra indicazione . . . . .	1.402	910	2.312	31	17	13	38	20	85	20	224	
111	Congestione cronica o non specificata, edema, embolia, infarto emorragico e trombosi del polmone . . . . .	665	569	1.234	23	19	8	19	8	41	18	136	
	a) infarto emorragico del polmone (embolia polmonare) . . . . .	40	38	78	—	3	—	—	—	4	3	10	
	b) edema acuto del polmone . . . . .	122	90	212	2	2	—	3	1	1	2	11	
	c) congestione cronica o non specificata del polmone . . . . .	503	441	944	21	14	8	16	7	36	13	115	
112	Asma . . . . .	1.807	1.328	3.135	34	20	16	42	31	85	27	255	
113	Enfisema polmonare . . . . .	370	194	564	14	1	5	11	10	13	2	56	
114	Altre malattie dell'apparato respiratorio . . . . .	1.664	472	2.136	26	15	8	16	19	63	23	170	
	a) silicosi e altre pneumoconiosi professionali . . . . .	62	4	66	—	6	—	3	5	5	—	19	
	b) altre malattie professionali dell'apparato respiratorio . . . . .	5	—	5	—	—	—	—	—	—	—	—	
	c) gangrena del polmone . . . . .	161	36	197	5	1	1	2	—	7	—	16	
	d) ascesso del polmone . . . . .	1.279	335	1.614	16	7	3	9	11	46	22	114	
	e) altre malattie dell'apparato respiratorio non specificate come professionali . . . . .	157	97	254	5	1	4	2	3	5	1	21	
	<b>IX. - Malattie dell'apparato digerente . . . . .</b>	<b>41.363</b>	<b>33.699</b>	<b>75.062</b>	<b>451</b>	<b>332</b>	<b>230</b>	<b>773</b>	<b>529</b>	<b>1.673</b>	<b>367</b>	<b>4.355</b>	<b>1.</b>
115	Malattie della cavità boccale, dei suoi annessi, della faringe e delle amigdale, comprese le vegetazioni adenoidi . . . . .	578	536	1.114	6	18	3	16	6	22	4	75	
	a) affezioni dei denti e delle gengive . . . . .	155	115	270	1	—	1	2	—	4	—	8	
	b) angina settica, streptococcica, ecc. . . . .	166	197	363	4	9	—	6	1	9	2	31	
	c) altre affezioni delle amigdale e della faringe . . . . .	237	196	433	1	9	2	7	4	9	2	34	
	d) altre localizzazioni e non specificate . . . . .	20	28	48	—	—	—	1	1	—	—	2	
116	Malattie dell'esofago . . . . .	30	22	52	2	—	—	—	1	—	1	4	
117	Ulcera dello stomaco o del duodeno . . . . .	3.393	870	4.263	44	21	18	45	56	134	48	366	
	a) stomaco . . . . .	2.203	635	2.838	30	16	12	37	44	93	37	269	
	b) duodeno . . . . .	1.190	235	1.425	14	5	6	8	12	41	11	97	

(\*) Cfr. la corrispondente nota a pag. 258.

(a) Cfr. la nota (a) a pag. 306.

cause (\*). - Italia, Regioni e Provincie.  
1942

LIGURIA						LOMBARDIA										VENEZIA TRIDENTINA				NUMERI DELL'ELENCO NOSOLOGICO (Nom. dett.)	
Genova	Imperia	La Spezia	Savona	TOTALE		Bergamo	Brescia	Como	Cremona	Mantova	Milano	Pavia	Sondrio	Varese	TOTALE		Bolzano	Trento	TOTALE		
				MF	F										MF	F			MF		F
15	16	17	18	19	20	21	22	23	24	25	26	27	28	29	30	31	32	33	34	35	36
498	103	71	107	779	400	312	354	322	180	104	604	189	110	74	2.249	1.247	97	158	255	176	95
7	2	—	3	12	5	6	3	3	2	3	6	8	—	1	32	17	2	3	5	3	a
—	—	—	—	—	—	1	—	—	1	—	—	4	—	—	7	5	2	1	3	1	b
491	101	71	104	767	395	305	351	318	177	101	598	177	110	73	2.210	1.225	93	154	247	172	c
2	1	5	1	9	4	—	—	1	—	1	—	—	—	1	3	1	—	—	—	—	96
295	60	35	78	468	195	176	215	175	150	178	594	213	28	122	1.851	927	56	164	220	111	97
42	8	6	6	62	32	42	40	40	19	24	74	27	5	21	292	131	7	17	24	9	98
23	7	1	6	37	14	18	19	12	13	5	40	20	8	12	147	73	3	8	11	6	99
7	2	3	1	13	8	7	5	9	1	7	14	9	1	3	56	29	10	9	19	14	100
3	—	2	—	5	3	—	1	2	—	1	7	2	1	1	15	3	3	1	4	3	a
4	2	1	1	8	5	7	4	7	1	6	7	7	—	2	41	26	7	8	15	11	b
1	1	1	2	5	2	1	4	2	1	—	3	1	—	—	12	6	—	—	—	—	101
15	4	1	2	22	10	8	11	4	5	4	31	15	2	2	82	48	2	5	7	4	102
6	1	4	—	11	4	—	4	3	—	—	6	1	—	1	15	5	—	—	—	—	103
<b>1.737</b>	<b>324</b>	<b>338</b>	<b>416</b>	<b>2.815</b>	<b>1.237</b>	<b>1.737</b>	<b>1.701</b>	<b>1.123</b>	<b>665</b>	<b>588</b>	<b>3.800</b>	<b>949</b>	<b>364</b>	<b>928</b>	<b>11.855</b>	<b>5.314</b>	<b>416</b>	<b>710</b>	<b>1.126</b>	<b>501</b>	
—	—	1	—	1	—	1	—	—	1	—	1	1	1	2	7	3	—	—	—	—	104
—	—	—	—	—	—	—	—	—	—	—	—	—	1	—	1	—	—	—	—	—	a
—	—	1	—	1	—	1	—	—	1	—	1	1	—	2	6	3	—	—	—	—	b
4	1	3	—	8	3	9	3	1	1	4	15	1	2	6	42	21	3	—	3	—	105
145	69	37	70	321	169	225	224	159	88	101	452	144	61	138	1.592	835	38	128	166	78	106
35	9	10	13	67	37	54	45	19	16	28	91	23	6	24	306	147	9	33	42	22	a
54	33	8	15	110	52	53	69	60	29	31	164	60	24	54	544	286	16	38	54	27	b
56	27	19	42	144	80	118	110	80	43	42	197	61	31	60	742	402	13	57	70	29	c
<b>1.352</b>	<b>203</b>	<b>261</b>	<b>289</b>	<b>2.105</b>	<b>948</b>	<b>1.293</b>	<b>1.306</b>	<b>806</b>	<b>505</b>	<b>377</b>	<b>2.788</b>	<b>677</b>	<b>269</b>	<b>639</b>	<b>8.660</b>	<b>3.912</b>	<b>315</b>	<b>469</b>	<b>784</b>	<b>355</b>	107 a 109
1.056	171	191	207	1.625	773	1.021	1.064	624	413	309	2.160	558	190	496	6.835	3.137	153	343	496	224	107
296	32	70	82	480	175	272	242	182	92	68	628	119	79	143	1.825	775	162	126	288	131	108
82	25	21	20	148	51	68	67	58	18	27	195	40	10	43	526	193	17	39	56	20	110
38	4	5	5	52	12	16	23	15	7	7	56	8	4	13	149	39	2	16	18	8	a
44	21	16	15	96	39	52	44	43	11	20	139	32	6	30	377	154	15	23	38	12	b
41	9	2	14	66	22	33	20	18	12	14	43	16	1	9	166	91	14	14	28	18	111
1	—	—	—	1	1	2	2	1	1	2	—	2	1	—	11	9	3	—	3	2	a
4	1	—	2	7	1	6	3	6	3	2	8	—	—	1	29	20	—	2	2	1	b
36	8	2	12	58	20	25	15	11	8	10	35	14	—	8	126	62	11	12	23	15	c
56	13	2	13	84	25	48	37	36	14	27	92	39	8	36	337	143	19	20	39	17	112
5	—	1	2	8	—	15	5	5	6	3	25	3	2	4	68	25	3	15	18	4	113
52	4	10	8	74	19	45	39	40	20	35	189	28	10	51	457	91	7	25	32	9	114
2	—	—	—	2	—	2	4	—	—	—	9	—	—	2	1	18	1	1	3	4	a
3	1	1	—	5	—	5	1	3	1	1	8	4	—	3	26	3	2	2	4	—	b
40	1	7	6	54	14	36	29	36	14	31	156	22	7	45	376	75	4	19	23	8	c
7	2	2	—	13	5	2	4	1	5	3	16	2	1	1	35	12	—	1	1	1	d
<b>985</b>	<b>242</b>	<b>278</b>	<b>271</b>	<b>1.776</b>	<b>784</b>	<b>2.019</b>	<b>1.473</b>	<b>768</b>	<b>500</b>	<b>361</b>	<b>2.868</b>	<b>583</b>	<b>273</b>	<b>545</b>	<b>9.390</b>	<b>4.091</b>	<b>316</b>	<b>548</b>	<b>864</b>	<b>378</b>	e
9	8	7	8	32	15	19	14	17	4	3	30	9	6	11	113	58	9	14	23	13	115
3	2	—	—	5	2	3	1	1	—	—	9	2	—	2	18	10	3	1	4	4	a
4	3	1	4	12	4	5	9	10	1	1	9	4	—	2	41	26	3	8	11	6	b
2	3	6	3	14	8	10	4	5	3	2	12	3	5	7	51	21	3	5	8	3	c
—	—	1	—	1	1	1	—	1	—	—	—	—	1	—	3	1	—	—	—	—	d
2	1	—	—	3	—	1	1	2	—	—	6	—	—	—	10	3	—	—	—	—	116
116	18	24	26	184	43	54	49	54	20	28	226	40	8	43	522	103	31	30	61	16	117
79	16	16	20	131	33	41	33	44	12	20	154	28	5	37	374	76	22	22	44	14	a
37	2	8	6	53	10	13	16	10	8	8	72	12	3	6	148	27	9	8	17	2	b

Segue Tav. 82. — Morti per  
Segue Ar

NUMERI DELL'ELENCO NOSOLOGICO (Nom. dett.)	CAUSE DI MORTE (a) (Nuova nomenclatura - Conf. Internaz. 1938)	ITALIA			PIEMONTE								TOTALE	
		M	F	TOTALE	Alessandria	Aosta	Asti	Cuneo	Novara	Torino	Vercelli	MF	F	
		3	4	5	6	7	8	9	10	11	12	13	14	
118	Altre malattie dello stomaco . . . . .	686	581	1.267	8	12	2	17	7	36	8	90		
119	Diarrea ed enterite (al disotto di 2 anni) . . . . .	19.506	17.683	37.189	79	119	35	312	129	462	49	1.185	5	
120	Diarrea, enterite ed ulcerazione intestinale (2 anni ed oltre) . . . . .	5.452	4.683	10.135	49	32	23	93	71	235	31	534	2	
	a) diarrea ed enterite (senza indicazione d'ulcerazione) . . . . .	5.294	4.567	9.861	47	31	20	89	65	231	29	512	2	
	b) ulcerazione intestinale (eccettuate quelle del duodeno) . . . . .	158	116	274	2	1	3	4	6	4	2	22		
121	Appendicite . . . . .	1.702	1.235	2.937	35	19	15	37	39	119	42	306	1	
122	Ernia, occlusione intestinale . . . . .	3.370	2.839	6.209	84	48	49	99	70	255	70	675	3	
	a) ernia . . . . .	1.492	1.222	2.714	41	21	23	51	31	113	33	313	1	
	b) occlusione intestinale . . . . .	1.878	1.617	3.495	43	27	26	48	39	142	37	362	1	
123	Altre malattie dell'intestino . . . . .	431	410	841	5	4	8	7	9	16	6	55		
	a) diverticolite . . . . .	5	2	7	—	—	—	—	—	—	—	—		
	b) altre malattie dell'intestino . . . . .	426	408	834	5	4	8	7	9	16	6	55		
124	Cirrosi del fegato . . . . .	3.224	1.461	4.685	73	30	44	77	71	203	57	555	1	
	a) con indicazione d'alcoolismo . . . . .	134	24	158	2	2	11	3	1	9	2	30		
	b) senza indicazione d'alcoolismo . . . . .	3.090	1.437	4.527	71	28	33	74	70	194	55	525	1	
125	Altre malattie del fegato . . . . .	990	764	1.754	15	9	10	23	17	55	16	145		
	a) atrofia gialla acuta, non in relazione con la gravidanza o con lo stato puerperale . . . . .	141	113	254	1	1	5	3	1	9	2	22		
	b) altre malattie del fegato . . . . .	849	651	1.500	14	8	5	20	16	46	14	123		
126	Calcoli biliari . . . . .	167	610	777	11	7	9	9	16	34	9	95		
127	Altre malattie della vescichetta e delle vie biliari . . . . .	409	702	1.111	14	5	6	10	10	28	9	82		
	a) colecistite, senza indicazione di calcoli biliari . . . . .	241	529	770	11	5	3	6	7	24	6	62		
	b) altre . . . . .	168	173	341	3	—	3	4	3	4	3	20		
128	Malattie del pancreas . . . . .	40	31	71	—	—	1	—	1	3	1	6		
129	Peritonite senza causa indicata . . . . .	1.385	1.272	2.657	26	8	7	28	26	71	16	182		
	<b>X. - Malattie dell'apparato urinario e dell'apparato genitale (escluse le veneree, gravidiche o puerperali)</b>	<b>15.330</b>	<b>11.312</b>	<b>26.642</b>	<b>248</b>	<b>101</b>	<b>83</b>	<b>321</b>	<b>237</b>	<b>605</b>	<b>210</b>	<b>1.805</b>	<b>6</b>	
130 a 132	<b>Nefriti . . . . .</b>	<b>9.814</b>	<b>9.983</b>	<b>19.797</b>	<b>175</b>	<b>66</b>	<b>59</b>	<b>212</b>	<b>140</b>	<b>383</b>	<b>121</b>	<b>1.156</b>	<b>5</b>	
130	Nefrite acuta . . . . .	2.545	2.602	5.147	15	11	9	31	9	24	17	116	3	
131	Nefrite cronica . . . . .	4.300	4.474	8.774	110	30	32	95	88	255	70	680	3	
	a) consecutiva ad una nefrite acuta . . . . .	50	61	111	2	—	—	2	2	4	2	12		
	b) di natura arteriosclerotica . . . . .	2.246	2.192	4.438	65	11	25	61	65	168	46	441	2	
	c) senza altra indicazione . . . . .	2.004	2.221	4.225	43	19	7	32	21	83	22	227	1	
132	Nefrite non specificata . . . . .	2.969	2.907	5.876	50	25	18	86	43	104	34	360	1	
133	Altre malattie dei reni, dei bacinetti e degli ureteri (escluse le malattie gravidiche) . . . . .	789	569	1.358	12	6	3	18	14	42	14	109	4	
	a) pielite, pielonefrite, pielocistite . . . . .	529	358	887	10	5	3	10	7	31	5	71	1	
	b) altre . . . . .	260	211	471	2	1	—	8	7	11	9	38		
134	Calcoli delle vie urinarie . . . . .	347	146	493	2	—	4	6	11	15	1	39		
	a) calcoli dei reni e delle vie urinarie superiori . . . . .	198	132	330	2	—	4	4	6	9	1	26		
	b) calcoli della vescica . . . . .	146	13	159	—	—	—	2	5	6	—	13		
	c) calcoli, senza altra indicazione . . . . .	3	1	4	—	—	—	—	—	—	—	—		
135	Malattie della vescica (esclusi i tumori) . . . . .	955	240	1.195	13	7	4	18	11	19	10	82	1	
	a) cistite . . . . .	750	215	965	12	4	3	17	9	15	9	69	1	
	b) altre . . . . .	205	25	230	1	3	1	1	2	4	1	13		
136	Malattie dell'uretra, ascesso urinoso, ecc. . . . .	213	4	217	—	1	1	3	1	3	1	10		
	a) restringimento uretrale . . . . .	101	—	101	—	—	—	3	—	2	1	6		
	b) altre . . . . .	112	4	116	—	1	1	—	1	1	—	4		
137	Malattie della prostata . . . . .	3.170	—	3.170	44	18	11	61	54	130	63	381		
	a) ipertrofia della prostata . . . . .	2.486	—	2.486	32	13	8	47	44	106	47	297		
	b) altre . . . . .	684	—	684	12	5	3	14	10	24	16	84		
138	Malattie degli organi genitali maschili, non indicate come veneree . . . . .	42	—	42	—	1	—	—	—	—	—	1		
139	Malattie degli organi genitali femminili, non indicate come veneree, gravidiche o puerperali . . . . .	—	370	370	2	2	1	3	6	13	—	27	2	
	a) ovaia, tromba e parametro . . . . .	—	180	180	1	—	1	2	4	8	—	16	1	
	b) utero . . . . .	—	144	144	1	2	—	1	2	5	—	11	1	
	c) mammella . . . . .	—	23	23	—	—	—	—	—	—	—	—	—	
	d) altre . . . . .	—	23	23	—	—	—	—	—	—	—	—	—	

(\*) Cfr. la corrispondente nota a pag. 258.

(a) Cfr. la nota (a) a pag. 306.

cause (\*). - Italia, Regioni e Provincie.  
1942

LIGURIA				LOMBARDIA											VENEZIA TRIDENTINA				NUMERI DELL'ELENCO NOSOLOGICO (Nom. dett.)		
Genova	Imperia	La Spezia	Savona	TOTALE		Bergamo	Brescia	Como	Cremona	Mantova	Milano	Pavia	Sondrio	Varese	TOTALE		Bolzano	Trento		TOTALE	
				MF	F										MF	F				MF	F
15	16	17	18	19	20	21	22	23	24	25	26	27	28	29	30	31	32	33	34	35	36
16	7	4	5	32	13	30	33	26	4	8	40	17	13	3	174	79	4	9	13	4	118
175	48	104	68	395	174	1.412	912	324	263	124	1.155	172	140	176	4.678	2.156	139	264	403	165	119
123	44	24	35	226	89	169	122	85	43	41	203	79	32	45	819	364	17	62	79	41	120
114	43	24	34	213	84	165	120	79	41	39	194	73	32	44	787	351	15	60	75	39	a
9	1	2	1	13	5	4	2	6	2	2	9	6	—	1	32	13	2	2	4	2	b
78	7	12	22	119	55	50	50	52	25	19	215	42	14	69	536	231	28	33	61	25	121
167	39	32	46	284	162	66	86	73	53	46	340	66	29	67	826	391	30	43	73	38	122
73	21	13	25	138	85	19	31	27	19	12	113	36	12	25	294	148	13	12	25	11	a
88	18	19	21	146	77	47	55	46	34	34	227	30	17	42	532	243	17	31	48	27	b
16	7	4	13	40	22	16	11	11	5	3	30	12	3	3	94	45	5	5	10	5	123
—	—	—	1	1	—	—	—	—	—	—	—	—	—	—	—	—	—	—	—	—	a
16	7	4	12	39	22	16	11	11	5	3	30	12	3	3	94	45	5	5	10	5	b
119	33	30	23	205	66	76	88	49	40	42	266	56	14	53	684	174	28	42	70	29	124
2	1	—	2	5	—	5	6	—	—	—	10	5	—	2	28	4	—	5	5	1	a
117	32	30	21	200	66	71	82	49	40	42	256	51	14	51	656	170	28	37	65	28	b
39	7	8	6	60	30	34	33	22	13	10	83	29	6	21	251	103	7	15	22	8	125
10	—	2	1	13	9	6	5	1	3	—	13	5	—	2	35	10	1	5	6	3	a
29	7	6	5	47	21	28	28	21	10	10	70	24	6	19	216	93	6	10	16	5	b
29	6	8	7	50	39	16	11	10	3	7	58	7	2	12	126	106	7	8	15	11	126
25	5	2	6	38	26	8	10	9	6	6	44	17	1	6	107	78	9	15	24	16	127
23	2	1	4	30	21	7	10	7	2	5	39	15	1	4	90	69	8	7	15	9	a
2	3	1	2	8	5	1	—	2	4	1	5	2	—	2	17	9	1	8	9	7	b
5	1	—	2	8	3	—	4	—	1	—	5	2	—	—	12	1	—	—	—	—	128
66	11	19	4	100	47	68	49	34	20	24	167	35	5	36	438	199	2	8	10	7	129
<b>513</b>	<b>98</b>	<b>87</b>	<b>116</b>	<b>814</b>	<b>297</b>	<b>319</b>	<b>325</b>	<b>247</b>	<b>189</b>	<b>145</b>	<b>993</b>	<b>265</b>	<b>49</b>	<b>171</b>	<b>2.703</b>	<b>1.080</b>	<b>125</b>	<b>179</b>	<b>304</b>	<b>120</b>	
<b>329</b>	<b>63</b>	<b>62</b>	<b>77</b>	<b>531</b>	<b>250</b>	<b>225</b>	<b>240</b>	<b>146</b>	<b>140</b>	<b>99</b>	<b>709</b>	<b>181</b>	<b>30</b>	<b>107</b>	<b>1.877</b>	<b>925</b>	<b>80</b>	<b>115</b>	<b>195</b>	<b>102</b>	130 a 132
27	3	7	7	44	24	47	45	21	20	14	104	28	5	13	297	132	8	13	21	11	130
234	38	38	49	359	164	104	121	85	78	50	443	82	10	65	1.038	530	45	71	116	65	131
6	—	—	—	6	4	—	2	—	1	—	5	1	—	1	10	7	—	1	1	1	a
167	28	15	38	248	118	62	52	41	47	31	211	34	5	39	522	267	26	32	58	33	b
61	10	23	11	105	42	42	67	44	30	19	227	47	5	25	506	256	19	38	57	31	c
68	22	17	21	128	62	74	74	40	42	35	162	71	15	29	542	263	27	31	58	26	132
35	9	4	4	52	27	19	19	21	7	4	52	15	1	12	150	64	12	6	18	7	133
28	3	2	2	35	17	9	14	11	4	—	39	8	—	5	90	33	6	4	10	5	a
7	6	2	2	17	10	10	5	10	3	4	13	7	1	7	60	31	6	2	8	2	b
10	—	1	—	11	1	6	5	3	2	1	17	5	—	2	41	19	2	2	4	1	134
6	—	—	—	6	—	4	4	2	2	1	14	4	—	1	32	17	1	2	3	1	a
4	—	—	—	4	—	2	1	1	—	—	3	1	—	1	9	2	1	—	1	—	b
—	—	1	—	1	1	—	—	—	—	—	—	—	—	—	—	—	—	—	—	—	c
36	5	3	5	49	4	15	20	14	13	8	38	17	5	11	141	26	1	8	9	3	135
26	3	3	5	37	4	15	16	14	12	6	26	16	5	9	119	23	1	8	9	3	a
10	2	—	—	12	—	4	4	1	2	—	12	1	—	2	22	3	—	—	—	—	b
6	1	—	4	11	—	4	5	3	—	—	16	1	—	2	31	—	1	—	1	—	136
4	—	—	3	7	—	2	1	1	—	—	6	1	—	1	12	—	—	—	—	—	a
2	1	—	1	4	—	2	4	2	—	—	10	—	—	1	19	—	1	—	1	—	b
90	14	16	23	143	—	46	31	56	22	32	142	39	12	32	412	—	25	44	69	—	137
76	8	11	22	117	—	40	22	39	17	24	114	31	10	26	323	—	22	37	59	—	a
14	6	5	1	26	—	6	9	17	5	8	28	8	—	6	89	—	3	7	10	—	b
—	1	—	1	2	—	2	—	—	—	—	2	1	—	—	5	—	—	1	1	—	138
7	5	1	2	15	15	2	5	4	5	1	17	6	1	5	46	46	4	3	7	7	139
1	1	1	1	4	4	1	3	2	2	1	12	3	—	3	27	27	1	1	2	2	a
4	4	—	1	9	9	1	2	2	3	—	4	3	—	2	18	18	3	2	5	5	b
1	—	—	—	1	1	—	—	—	—	—	—	—	—	—	—	—	—	—	—	—	c
1	—	—	—	1	1	—	—	—	—	—	1	—	—	—	1	—	—	—	—	—	d

Segue Tav. 82. — Morti per  
Segue Ann

NUMERI DELL'ELENCO NOSOLOGICO (Nom. dett.)	CAUSE DI MORTE (a) (Nuova nomenclatura - Conf. Internaz. 1938)	ITALIA			PIEMONTE								TOTALE	
		M	F	TOTALE	Alessandria	Aosta	Asti	Cuneo	Novara	Torino	Vercelli	MF	F	
												13	14	
1	2	3	4	5	6	7	8	9	10	11	12	13	14	
	<b>XI. - Malattie della gravidanza, parto e puerperio . . .</b>		<b>1.630</b>	<b>1.630</b>	<b>8</b>	<b>10</b>	<b>4</b>	<b>15</b>	<b>15</b>	<b>30</b>	<b>8</b>	<b>90</b>	<b>9</b>	
140	Infezioni in seguito ad aborto . . . . .		134	134	1	1	1	3	3	4	3	16	1	
	a) aborto spontaneo, provocato per ragioni terapeutiche o d'origine non specificata . . . . .		118	118	1	1	1	2	3	4	3	15	1	
	b) aborto provocato per altre ragioni, escluse le terapeutiche . . . . .		16	16				1				1		
141	Aborto non specificato come settico (senza indicazione d'infezione) . . . . .		40	40										
	a) aborto spontaneo, provocato per ragioni terapeutiche o d'origine non specificata . . . . .		38	38										
	b) aborto provocato per altre ragioni, escluse le terapeutiche . . . . .		2	2										
142	Gestazione ectopica . . . . .		108	108	1	1		1		2		5		
	a) con indicazione d'infezione . . . . .		14	14										
	b) con indicazione di emorragia, ma non d'infezione . . . . .		64	64	1			1		1		3		
	c) altri casi . . . . .		30	30		1				1		2		
143	Emorragie della gravidanza . . . . .		38	38							1	1		
	a) emorragia da placenta previa . . . . .		31	31							1	1		
	b) emorragia per separazione prematura della placenta, altre emorragie accidentali prima del parto (aborto escluso) . . . . .		2	2										
	c) altre emorragie nel corso della gravidanza e non specificate . . . . .		5	5										
144	Tossiemie della gravidanza . . . . .		229	229	3	3		3	2	3	1	15	1	
	a) eclampsia gravidica . . . . .		128	128	2	2		2	1	3	1	11	1	
	b) albuminuria e nefrite della gravidanza . . . . .		78	78	1			1				2		
	c) atrofia gialla acuta del fegato (gravidica) . . . . .		7	7		1						1		
	d) altre . . . . .		16	16						1		1		
145	Altre malattie e accidenti della gravidanza . . . . .		17	17										
146	Emorragie nel corso del parto e dello stato puerperale . . . . .		347	347			1	2	2	6		11	1	
	a) emorragie da placenta previa nel corso del parto . . . . .		95	95					1	2		3		
	b) emorragie per distacco prematuro della placenta nel corso del parto . . . . .		7	7										
	c) altre emorragie durante il parto . . . . .		43	43			1	2	1	3		1		
	d) emorragie dopo il parto . . . . .		202	202								7		
147	Infezione durante il parto e lo stato puerperale . . . . .		383	383	2	2	2	4	6	9	1	26	2	
	a) infezioni puerperali generali o locali (tetano puerperale incluso) con indicazione di pielite . . . . .		6	6										
	b) senza indicazione di pielite . . . . .		300	300	1		1	3	4	7	1	17	1	
	c) tromboflebite puerperale . . . . .		15	15		1						1		
	d) embolia e morte improvvisa puerperale . . . . .		62	62	1	1	1	1	2	2		8		
148	Tossiemia puerperale . . . . .		105	105		1			1	6		8		
	a) eclampsia puerperale . . . . .		91	91		1			1	3		5		
	b) albuminuria e nefrite puerperali . . . . .		12	12						2		2		
	c) atrofia gialla acuta del fegato (puerperale) . . . . .		1	1						1		1		
	d) altre tossiemie puerperali . . . . .		1	1										
149	Altri accidenti del parto . . . . .		207	207	1	2		2	1		2	8		
	a) lacerazione, rottura, o altri traumatismi degli organi pelvici durante il parto, senza indicazione di emorragia . . . . .		191	191		2		2	1		2	7		
	b) altri accidenti . . . . .		16	16	1							1		
150	Altre malattie del parto e dello stato puerperale e non specificate . . . . .		22	22										
	a) mastite durante il periodo puerperale e l'allattamento . . . . .		3	3										
	b) psicosi puerperali . . . . .		2	2										
	c) altre malattie e non specificate . . . . .		17	17										
	<b>XII. - Malattie della pelle e del tessuto cellulare . . .</b>	<b>1.623</b>	<b>1.109</b>	<b>2.732</b>	<b>11</b>	<b>12</b>	<b>6</b>	<b>24</b>	<b>15</b>	<b>28</b>	<b>16</b>	<b>112</b>	<b>4</b>	
151	Foruncolo . . . . .	271	152	423			1	3	1	5		10		
152	Flemmone, ascesso caldo, cellulite . . . . .	1,096	722	1.818	7	10	3	11	9	16	13	69	3	
153	Altre malattie della pelle, dei suoi annessi e del tessuto cellulare . . . . .	256	235	491	4	2	2	10	5	7	3	33	1	
	<b>XIII. - Malattie delle ossa e degli organi della locomozione . . . . .</b>	<b>605</b>	<b>453</b>	<b>1.058</b>	<b>5</b>	<b>2</b>	<b>1</b>	<b>11</b>	<b>6</b>	<b>19</b>	<b>3</b>	<b>47</b>	<b>1</b>	
154	Osteomielite e periostite . . . . .	385	268	653	2		1	5	2	10	2	22	1	
	a) osteomielite e periostite acuta . . . . .	102	71	173				2		1		3		
	b) osteomielite e periostite cronica . . . . .	24	12	36	1					2		4		
	c) osteomielite e periostite non specificata . . . . .	259	185	444	1		1	3	1	7	2	15		

(\*) Cfr. la corrispondente nota a pag. 258.

(a) Cfr. la nota (a) a pag. 306.

cause (\*) - Italia, Regioni e Provincie.  
1942

LIGURIA					LOMBARDIA										- VENEZIA TRIDENTINA				NUMERI DELL'ELENCO NOSOLOGICO (Nom. dett.)		
Genova	Imperia	La Spezia	Savona	TOTALE		Bergamo	Brescia	Como	Cremona	Mantova	Milano	Pavia	Sondrio	Varese	TOTALE		Bolzano	Trento		TOTALE	
				MF	F										MF	F				MF	F
15	16	17	18	19	20	21	22	23	24	25	26	27	28	29	30	31	32	33	34	35	36
27	7	2	5	41	41	28	33	21	10	8	64	10	3	10	187	187	8	12	20	20	
6	2	1	2	11	11	1	5		2	1	12	3			24	24					140
4	2		2	8	8	1	4		2	1	11	3			22	22					a
2		1		3	3		1				1				2	2					b
1				1	1	2	2	1					1	1	7	7					141
1				1	1	2	1	1					1	1	5	5					a
						1	1								2	2					b
2	1		1	4	4	2	1	3			10			1	17	17	2		2	2	142
1				1	1	1	1								1	1					a
1			1	2	2		1	1			8			1	11	11	2		2	2	b
	1			1	1	1		2			2				5	5					c
							2		1				1		4	4	1		1	1	143
							2		1						4	4					a
																	1				b
																	1		1	1	c
4	2			6	6	3	4	4			10			2	23	23		3	3	3	144
3	1			4	4	2	4	2			5				13	13		1	1	1	a
1	1			2	2	1		2			2			1	6	6		2	2	2	b
											3			1	4	4					c
																					d
3	1		1	5	5	9	6	4	1	3	10	2			35	35	2	4	6	6	145
1				1	1	4	2	1	1		2	1			11	11	1		1	1	146
															1	1					b
			1	1	1	1	3				1				5	5		1	1	1	c
2	1			3	3	4	1	2		3	7	1			18	18	1	3	4	4	d
5				5	5	7	8	7	3	2	9	3	1	3	43	43	1	1	2	2	147
4				4	4	6	5	6	3	1	8	2	1	3	35	35	1		1	1	a
1				1	1	1	3	1		1	1	1			8	8		1	1	1	b
																					c
3		1		4	4	1	2			1	2				6	6		2	2	2	148
3		1		4	4	1	2			1	2				6	6		2	2	2	a
																					b
																					c
																					d
2	1		1	4	4	3	2	1	3	1	10	1		3	24	24	2	2	4	4	149
2	1		1	4	4	3	2	1	3	1	9	1		3	23	23	2	2	4	4	a
											1				1	1					b
1				1	1		1	1			1	1			4	4					150
																					a
1				1	1		1	1			1	1			4	4					b
																					c
52	10	23	14	99	37	42	39	31	15	12	74	18	8	19	258	89	6	16	22	9	
8	1	7		16	5	10	3	4	2	1	20	3	1	5	49	21		1	1	1	151
39	6	15	11	71	26	25	27	23	12	5	49	14	7	12	174	58	2	15	17	7	152
5	3	1	3	12	6	7	9	4	1	6	5	1		2	35	10	4		4	1	153
19	2	4	9	34	18	33	27	21	5	8	55	13	6	8	176	83	10	8	18	4	
11	1		4	16	10	18	18	10	2	5	27	5	5	3	93	44	9	3	12	2	154
5			1	6	4		3	1	2	2	5	2		15	9	1	1	2	1		a
2				2		1	1			1	1			3	1	1	1	1	1		b
4	1		3	8	6	17	14	9		3	21	3	5	3	75	34	7	2	9	2	c

NUMERI DELL'ELENCO NOSOLOGICO (Nom. dett.)	CAUSE DI MORTE (a) (Nuova nomenclatura - Conf. Internaz. 1938)	ITALIA			PIEMONTE							TOTALE	
		M	F	TOTALE	Alessandria	Aosta	Asti	Cuneo	Novara	Torino	Vercelli	MF	F
												13	14
1	2	3	4	5	6	7	8	9	10	11	12	13	14
155	Altre malattie delle ossa . . . . .	74	69	143	1	2	—	—	2	1	—	6	—
156	Malattie delle articolazioni e degli altri organi della locomozione . . . . .	146	116	262	2	—	—	6	2	8	1	19	—
	a) articolazioni (eccettuata la tubercolosi e il reumatismo) . . . . .	128	107	235	2	—	—	6	2	7	1	18	—
	b) altri organi della locomozione . . . . .	18	9	27	—	—	—	—	—	1	—	1	—
	<b>XIV. - Vizi di conformazione congeniti . . . . .</b>	<b>1.862</b>	<b>1.558</b>	<b>3.420</b>	<b>21</b>	<b>19</b>	<b>4</b>	<b>38</b>	<b>14</b>	<b>61</b>	<b>23</b>	<b>171</b>	<b>6</b>
157	Vizi di conformazione congeniti . . . . .	1.862	1.558	3.420	21	10	4	38	14	61	23	171	6
	a) idrocefalia congenita . . . . .	195	158	353	4	1	1	2	1	5	1	15	—
	b) spina bifida e meningocele . . . . .	286	334	620	3	—	—	5	2	4	3	17	—
	c) malformazioni congenite del cuore . . . . .	864	674	1.538	10	8	1	26	5	33	14	97	3
	d) mostrosità . . . . .	72	81	153	—	1	—	—	3	1	1	6	—
	e) stenosi congenita del piloro . . . . .	40	14	54	1	—	—	—	—	1	1	3	—
	f) fessura del palato, becco di lepre . . . . .	107	90	197	2	—	—	3	1	6	2	14	—
	g) imperforazione dell'ano . . . . .	64	29	93	—	—	—	—	—	2	—	2	—
	h) malattia cistica dei reni . . . . .	4	3	7	—	—	—	—	—	1	—	1	—
	i) altre malformazioni congenite specificate . . . . .	180	123	303	1	—	1	2	2	8	1	15	—
	j) malformazioni congenite non specificate . . . . .	50	52	102	—	—	1	—	—	—	—	1	—
	<b>XV. - Malattie particolari della prima infanzia . . . . .</b>	<b>17.438</b>	<b>14.352</b>	<b>31.790</b>	<b>128</b>	<b>133</b>	<b>60</b>	<b>333</b>	<b>164</b>	<b>490</b>	<b>107</b>	<b>1.415</b>	<b>64</b>
158	Debolezza congenita . . . . .	7.911	6.997	14.908	25	45	19	133	34	103	15	374	17
159	Nascita prematura (non compresi i nati morti) . . . . .	6.673	5.416	12.089	85	65	30	135	99	324	81	819	37
160	Conseguenze del parto (non compresi i nati morti) . . . . .	700	437	1.137	6	4	4	23	11	21	1	70	2
	a) emorragia intra-cranica o spinale . . . . .	120	74	194	—	—	1	2	—	3	1	7	—
	b) altre lesioni intra-craniche o spinali . . . . .	3	3	6	—	—	—	1	—	—	—	1	—
	c) altre lesioni dovute al parto . . . . .	577	360	937	6	4	3	20	11	18	—	62	2
161	Altre malattie particolari della prima infanzia . . . . .	2.154	1.502	3.656	12	19	7	42	20	42	10	152	6
	a) asfissia durante o dopo la nascita . . . . .	1.082	714	1.796	3	7	3	25	9	18	6	71	3
	b) intossicazione da tossiemia materna . . . . .	36	24	60	—	—	—	1	—	—	—	1	—
	c) infezioni . . . . .	215	187	402	2	3	1	2	2	7	—	17	—
	d) melena dei neonati . . . . .	65	58	123	1	2	—	1	2	2	—	8	—
	e) altre malattie specificate . . . . .	756	519	1.275	6	7	3	13	7	15	4	55	1
	<b>XVI. - Senilità, vecchiaia . . . . .</b>	<b>22.831</b>	<b>27.611</b>	<b>50.442</b>	<b>717</b>	<b>378</b>	<b>298</b>	<b>417</b>	<b>446</b>	<b>948</b>	<b>429</b>	<b>3.633</b>	<b>1.99</b>
162	Senilità, vecchiaia . . . . .	22.831	27.611	50.442	717	378	298	417	446	948	429	3.633	1.99
	a) vecchiaia . . . . .	468	519	987	12	2	1	2	12	30	3	62	—
	b) senilità con indicazione di demenza senile . . . . .	587	539	1.126	31	—	4	7	17	87	5	151	—
	c) senilità senza indicazione di demenza senile . . . . .	21.776	26.553	48.329	674	376	293	408	417	831	421	3.420	1.99
	<b>XVII. - Morti violente o accidentali . . . . .</b>	<b>15.923</b>	<b>5.328</b>	<b>21.251</b>	<b>212</b>	<b>183</b>	<b>111</b>	<b>303</b>	<b>240</b>	<b>1.194</b>	<b>176</b>	<b>2.419</b>	<b>6</b>
163-164	Suicidi . . . . .	1.719	637	2.356	39	29	26	43	33	124	28	322	—
163	Suicidi per avvelenamento . . . . .	107	154	261	4	2	3	—	3	26	1	39	—
	a) veleni solidi o liquidi, sostanze corrosive . . . . .	70	125	195	2	2	3	—	3	11	1	22	—
	b) gas tossici . . . . .	37	29	66	2	—	—	—	—	15	—	17	—
164	Altri suicidi . . . . .	1.612	483	2.095	35	27	23	43	30	98	27	283	—
	a) impiccagione e strangolamento . . . . .	564	135	699	11	19	5	27	9	25	10	106	—
	b) annegamento . . . . .	223	159	382	5	3	7	6	8	13	5	47	—
	c) armi da fuoco ed esplosivi . . . . .	456	28	484	10	3	6	6	7	33	2	67	—
	d) strumenti da taglio o punta . . . . .	63	12	75	4	1	—	—	1	7	—	13	—
	e) precipitazione da un luogo elevato . . . . .	175	104	279	3	—	1	3	5	14	6	32	—
	f) schiacciamento . . . . .	73	29	102	1	1	3	—	—	4	4	13	—
	g) altri e non specificati . . . . .	58	16	74	1	—	1	1	—	2	—	5	—
165 a 168	Omicidi (1) . . . . .	450	157	607	2	3	—	5	3	18	3	34	—
165	Infanticidi (bambini al disotto di un anno) . . . . .	19	9	28	—	—	—	3	1	2	—	6	—
166	Omicidi con armi da fuoco (persone d'un anno e più) . . . . .	236	65	301	—	1	—	1	2	8	3	15	—
167	Omicidi con strumenti da taglio o punta (persone d'un anno e più) . . . . .	88	44	132	1	—	—	1	—	2	—	4	—
168	Altri omicidi e non specificati (persone d'un anno e più) . . . . .	107	39	146	1	2	—	—	—	6	—	9	—

(\*) Cfr. la corrispondente nota a pag. 258.

(a) Cfr. la nota (a) a pag. 306.

(1) Cfr. la nota (1) a pag. 190.

cause (\*). - Italia, Regioni e Provincie.  
1942

LIGURIA						LOMBARDIA													VENEZIA TRIDENTINA				NUMERI DELL'ELENCO NOSOLOGICO (Nom. det.)
Genova	Imperia	La Spezia	Savona	TOTALE		Bergamo	Brescia	Como	Cremona	Mantova	Milano	Pavia	Sondrio	Varese	TOTALE		Bolzano	Trento	TOTALE				
				MF	F										MF	F			MF	F			
15	16	17	18	19	20	21	22	23	24	25	26	27	28	29	30	31	32	33	34	35	36		
3	—	—	1	4	2	8	4	7	2	2	16	2	1	3	45	22	—	1	1	1	155		
5	1	4	4	14	6	7	5	4	1	1	12	6	—	2	38	17	1	4	5	1	156		
5	1	4	4	14	6	7	5	4	1	1	12	6	—	2	38	17	1	4	5	1	a		
—	—	—	—	—	—	—	—	—	—	—	—	—	—	—	—	—	—	—	—	—	b		
<b>49</b>	<b>6</b>	<b>15</b>	<b>7</b>	<b>77</b>	<b>30</b>	<b>59</b>	<b>83</b>	<b>38</b>	<b>24</b>	<b>29</b>	<b>132</b>	<b>21</b>	<b>12</b>	<b>30</b>	<b>428</b>	<b>206</b>	<b>26</b>	<b>35</b>	<b>61</b>	<b>30</b>	<b>157</b>		
49	6	15	7	77	30	59	83	38	24	29	132	21	12	30	428	206	26	35	61	30	a		
4	—	2	—	6	2	6	5	2	1	4	5	1	2	1	27	16	2	6	8	4	b		
6	—	4	1	11	8	3	13	5	2	1	12	1	1	3	41	26	4	3	7	3	c		
27	1	6	5	39	12	32	44	25	10	20	73	12	6	18	240	106	10	17	27	13	d		
—	—	—	—	—	—	4	4	2	3	1	6	1	—	1	22	11	1	5	6	3	e		
1	—	—	—	1	—	1	1	1	1	1	—	—	—	2	7	3	—	—	—	—	f		
3	1	—	—	4	2	4	4	4	—	—	—	—	—	4	26	15	2	1	3	2	g		
1	—	—	—	1	—	1	3	1	—	—	4	—	—	—	9	3	—	—	—	—	h		
6	4	3	1	14	6	6	8	2	3	2	17	4	1	1	44	21	7	3	10	5	i		
1	—	—	—	1	—	2	1	—	—	—	4	—	2	—	9	4	—	—	—	—	j		
<b>232</b>	<b>45</b>	<b>112</b>	<b>57</b>	<b>446</b>	<b>192</b>	<b>607</b>	<b>572</b>	<b>313</b>	<b>253</b>	<b>226</b>	<b>1.122</b>	<b>168</b>	<b>103</b>	<b>175</b>	<b>3.539</b>	<b>1.497</b>	<b>245</b>	<b>248</b>	<b>493</b>	<b>216</b>	<b>158</b>		
29	19	47	8	103	51	211	156	97	91	75	259	38	15	42	984	423	57	74	131	59	159		
149	23	54	36	262	105	269	307	166	113	105	622	108	61	99	1.850	802	114	114	228	113	160		
17	1	3	6	27	11	35	25	12	14	10	74	6	8	11	195	73	26	16	42	11	a		
3	—	2	1	6	3	1	1	4	2	2	30	1	1	—	42	17	2	3	5	2	b		
14	1	1	5	21	8	34	24	8	12	8	44	5	7	11	153	56	23	13	36	9	c		
37	2	8	7	54	25	92	84	38	35	36	167	16	19	23	510	199	48	44	92	33	161		
19	1	4	3	27	10	57	44	19	15	12	96	12	10	14	279	111	31	32	63	24	a		
1	—	—	—	1	—	1	1	2	2	1	2	—	—	—	4	—	—	—	—	—	b		
8	—	—	—	8	5	5	6	2	7	12	21	1	2	1	57	16	5	2	7	1	c		
9	1	4	3	17	10	29	20	17	13	7	46	3	7	7	11	6	1	1	2	1	d		
<b>457</b>	<b>143</b>	<b>202</b>	<b>123</b>	<b>925</b>	<b>476</b>	<b>271</b>	<b>387</b>	<b>296</b>	<b>378</b>	<b>226</b>	<b>950</b>	<b>304</b>	<b>132</b>	<b>270</b>	<b>3.214</b>	<b>1.782</b>	<b>135</b>	<b>349</b>	<b>484</b>	<b>264</b>	<b>162</b>		
457	143	202	123	925	476	271	387	296	378	226	950	304	132	270	3.214	1.782	135	349	484	264	a		
2	—	1	—	3	2	14	11	5	9	3	22	6	6	12	88	44	19	2	21	15	b		
72	1	3	4	80	45	9	25	10	8	5	81	5	4	12	159	67	2	9	11	6	c		
383	142	199	118	842	429	248	351	281	361	218	847	293	122	246	2.967	1.671	114	338	452	243	—		
<b>1.013</b>	<b>108</b>	<b>102</b>	<b>180</b>	<b>1.403</b>	<b>518</b>	<b>292</b>	<b>287</b>	<b>209</b>	<b>152</b>	<b>145</b>	<b>1.189</b>	<b>161</b>	<b>101</b>	<b>184</b>	<b>2.720</b>	<b>651</b>	<b>172</b>	<b>186</b>	<b>358</b>	<b>70</b>	<b>163 a 164</b>		
48	16	12	23	99	32	5	19	26	19	27	126	26	5	22	275	71	17	12	29	7	163		
4	2	2	4	12	7	—	—	3	—	—	38	1	1	1	44	25	3	1	4	2	a		
2	2	2	1	7	5	—	—	1	—	—	24	1	1	1	28	17	2	1	3	2	b		
2	—	—	3	5	2	—	—	2	—	—	14	—	—	—	16	8	1	—	1	—	—		
44	14	10	19	87	25	5	19	23	19	27	88	25	4	21	231	46	14	11	25	5	164		
12	4	—	5	21	5	1	5	8	6	11	27	6	1	6	71	8	2	5	7	—	a		
3	2	2	2	9	3	2	5	9	4	10	10	10	4	4	54	19	3	1	4	2	b		
10	3	2	6	21	2	1	4	2	1	3	21	3	1	3	39	1	3	1	4	1	c		
2	—	2	—	4	2	—	—	1	2	—	1	1	—	2	7	1	3	—	3	—	d		
10	3	2	1	16	7	1	4	2	2	2	21	1	1	3	37	13	3	3	6	2	e		
5	2	—	3	10	3	3	—	—	4	—	4	4	—	3	15	3	1	—	1	—	f		
2	—	2	2	6	3	—	1	1	—	1	4	—	1	—	8	1	—	—	—	—	g		
<b>4</b>	<b>2</b>	<b>4</b>	<b>2</b>	<b>12</b>	<b>5</b>	<b>4</b>	<b>8</b>	<b>8</b>	—	—	<b>20</b>	<b>3</b>	<b>1</b>	<b>1</b>	<b>45</b>	<b>12</b>	<b>5</b>	<b>1</b>	<b>6</b>	—	165 a 168		
—	—	—	—	—	—	—	—	—	—	—	9	1	—	—	10	5	—	—	—	—	165		
2	—	2	1	5	2	1	2	3	—	—	5	—	—	—	11	2	3	1	4	—	166		
—	1	1	1	3	—	1	5	2	—	—	3	—	1	—	12	2	—	—	—	—	167		
2	1	1	—	4	3	2	1	3	—	—	3	2	—	1	12	3	2	—	2	—	168		

Segue Tav. 82. — Morti per  
Segue Anno

NUMERI DELL'ELENCO NOSOLOGICO (Nom. dett.)	CAUSE DI MORTE (a) (Nuova nomenclatura - Conf. Internaz. 1938)	ITALIA			PIEMONTE								TOTALE	
		M	F	TOTALE	Alessandria	Aosta	Asti	Cuneo	Novara	Torino	Vercelli	MF	F	
		3	4	5	6	7	8	9	10	11	12	13	14	
169 a 195	<b>Morti accidentali</b> . . . . .	<b>11.974</b>	<b>3.705</b>	<b>15.679</b>	<b>168</b>	<b>150</b>	<b>85</b>	<b>254</b>	<b>204</b>	<b>557</b>	<b>144</b>	<b>1.562</b>	<b>347</b>	
169	Accidenti dovuti a ferrovie e tranvie . . . . .	627	93	720	10	4	8	7	10	22	3	64	11	
170	Accidenti d'automobile . . . . .	891	160	1.051	14	9	5	16	17	41	10	112	9	
	a) collisioni con treni . . . . .	1	—	1	—	—	—	—	—	—	—	—	—	
	b) collisioni con vetture tranviarie . . . . .	5	—	5	—	—	—	—	—	—	—	—	—	
	c) altri accidenti d'automobile . . . . .	885	160	1.045	14	9	5	16	17	41	10	112	9	
171	Altri accidenti di trasporto su vie e strade, non compresi gli accidenti d'automobile . . . . .	873	245	1.118	11	5	4	7	9	81	13	130	26	
	a) accidenti dovuti a tranvie su vie o strade . . . . .	266	88	354	1	—	—	—	—	59	1	61	14	
	b) tutti gli altri accidenti di trasporto su vie o strade . . . . .	607	157	764	10	5	4	7	9	22	12	69	12	
172	Accidenti da trasporti per acqua . . . . .	4	—	4	—	—	—	—	—	—	—	—	—	
173	Accidenti da trasporti aerei . . . . .	315	4	319	—	—	—	3	8	12	—	23	2	
174	Accidenti nelle miniere e cave . . . . .	153	1	154	5	8	—	2	1	3	—	19	—	
175	Accidenti agricoli e forestali . . . . .	458	45	503	6	6	5	23	10	15	13	78	10	
	a) accidenti dovuti a macchine o veicoli agricoli (all'infuori degli accidenti stradali) . . . . .	360	36	396	6	5	5	19	9	11	10	65	7	
	b) accidenti dovuti ad animali in occasione di lavori agricoli . . . . .	54	3	57	—	1	—	—	—	—	1	3	—	
	c) altri . . . . .	44	6	50	—	—	—	4	1	3	2	10	2	
176	Accidenti causati da macchine . . . . .	80	3	83	1	1	—	1	1	7	1	12	—	
177	Avvelenamenti da alimenti . . . . .	53	34	87	—	—	—	—	—	6	—	6	4	
178	Assorbimento accidentale di gas tossici . . . . .	216	141	357	1	1	1	3	2	53	1	62	22	
179	Altri avvelenamenti accidentali acuti, esclusi quelli da gas . . . . .	108	75	183	3	1	5	4	3	5	2	23	6	
180	In seguito ad incendi . . . . .	42	27	69	—	—	—	1	—	2	—	3	1	
181	Ustione accidentale (diversa da quella per incendio) . . . . .	830	827	1.657	8	8	1	22	9	21	17	86	42	
182	Soffocazione meccanica accidentale . . . . .	69	44	113	1	1	—	4	1	2	1	10	6	
183	Annegamento accidentale . . . . .	1.283	336	1.619	26	19	11	42	24	33	13	168	41	
184	Traumatismo accidentale causato da armi da fuoco . . . . .	247	38	285	1	3	—	2	1	8	—	15	—	
185	Traumatismo accidentale da strumenti da punta o taglio . . . . .	13	5	18	1	—	—	—	1	1	1	4	—	
186	Traumatismo accidentale per caduta, schiacciamento, frana, ecc. . . . .	2.447	863	3.310	43	42	26	54	56	143	37	401	100	
187	Cataclisma . . . . .	7	3	10	—	7	—	—	—	—	—	7	—	
188	Violenze di animali . . . . .	93	23	116	1	—	1	4	2	4	1	13	—	
189	Fame o sete . . . . .	1	—	1	—	—	—	—	—	—	—	—	—	
190	Freddo eccessivo . . . . .	366	41	407	2	4	1	7	6	13	9	42	—	
191	Calore eccessivo . . . . .	62	20	82	2	—	1	2	1	3	—	9	—	
192	Fulmine . . . . .	142	45	187	4	3	—	1	3	2	—	13	—	
193	Altri accidenti dovuti a corrente elettrica . . . . .	201	15	216	—	6	2	3	3	15	—	29	—	
194	Morsi o punture d'animali velenosi . . . . .	9	3	12	—	—	—	—	—	—	—	—	—	
195	Altri accidenti . . . . .	2.384	614	2.998	28	22	14	46	36	65	22	233	4	
	a) vaccino generalizzato e altri accidenti da vaccinazione antivaioiosa . . . . .	4	3	7	—	—	—	—	—	—	—	—	—	
	b) altri accidenti da intervento medico o chirurgico . . . . .	1	3	4	—	—	—	—	—	—	—	—	—	
	c) mancanza di cure (neonati) . . . . .	3	4	7	—	—	—	—	—	—	—	—	—	
	d) altri e non specificati . . . . .	2.376	604	2.980	28	22	14	46	36	65	22	233	4	
196	Decessi di militari in seguito ad operazioni di guerra . . . . .	709	—	709	—	1	—	1	—	39	1	42	—	
	a) da gas tossici . . . . .	1	—	1	—	—	—	—	—	—	—	—	—	
	b) da ferite . . . . .	547	—	547	—	1	—	1	—	13	—	15	—	
	c) altre cause e non specificate . . . . .	161	—	161	—	—	—	—	—	26	1	27	—	
197	Decessi di civili per operazioni di guerra . . . . .	1.040	829	1.869	3	—	—	—	—	456	—	459	21	
	b) da ferite . . . . .	313	194	507	—	—	—	—	—	50	—	50	—	
	c) altre cause e non specificate . . . . .	727	635	1.362	3	—	—	—	—	406	—	409	1	
198	Esecuzione giudiziaria . . . . .	31	—	31	—	—	—	—	—	—	—	—	—	
	<b>XVIII. - Cause di morte non determinate</b> . . . . .	<b>7.148</b>	<b>5.107</b>	<b>12.255</b>	<b>107</b>	<b>106</b>	<b>74</b>	<b>172</b>	<b>93</b>	<b>485</b>	<b>121</b>	<b>1.158</b>	<b>4</b>	
199	Morte improvvisa . . . . .	2.669	1.622	4.291	56	64	28	71	42	317	74	652	2	
200	Cause non specificate o mal definite . . . . .	4.479	3.485	7.964	51	42	46	101	51	168	47	506	21	
	a) cause mal definite . . . . .	2.890	2.183	5.073	41	30	25	78	41	134	34	383	1	
	b) «trovato morto», causa sconosciuta . . . . .	1.462	1.191	2.653	8	10	21	19	7	32	12	109	—	
	c) altri decessi da cause sconosciute o non specificate . . . . .	127	111	238	2	2	—	4	3	2	1	14	—	
	<b>COMPLESSO</b> . . . . .	<b>338.651</b>	<b>304.956</b>	<b>643.607</b>	<b>7.011</b>	<b>3.800</b>	<b>3.140</b>	<b>8.534</b>	<b>5.909</b>	<b>19.109</b>	<b>5.337</b>	<b>52.840</b>	<b>25.2</b>	

(\*) Cfr. la corrispondente nota a pag. 258.

(a) Cfr. la nota (a) a pag. 306.

cause (\*). - Italia, Regioni e Provincie.

1942

LIGURIA					LOMBARDIA										VENEZIA TRIDENTINA				NUMERI DELL'ELENCO NOSOLOGICO (Nom. dett.)			
Genova	Imperia	La Spezia	Savona	TOTALE		Bergamo	Brescia	Como	Cremona	Mantova	Milano	Pavia	Sondrio	Varese	TOTALE		Bolzano	Trento		TOTALE		
				MF	F										MF	F				MF	F	
15	16	17	18	19	20	21	22	23	24	25	26	27	28	29	30	31	32	33	34	35	36	
327	90	86	99	602	126	273	260	173	131	118	871	131	95	150	2.202	513	150	173	323	63	169 a 195	
4	6	11	4	25	3	5	9	5	2	2	35	5	2	7	72	6	7	12	19	5	169	
20	9	2	12	43	3	17	15	12	12	8	75	9	1	9	158	21	8	7	15	3	170	
											1				1						a	
											1				1						b	
20	9	2	12	43	3	17	15	12	12	8	73	9	1	9	156	21	8	7	15	3	c	
32	3	5	7	47	13	11	19	15	10	9	143	9	3	13	232	46	9	8	17	4	171	
13		2	2	17	5	1	5	3		2	87	1			99	24					a	
19	3	3	5	30	8	10	14	12	10	7	56	8	3	13	133	22	9	8	17	4	b	
																						172
		4		4		4	1				12	1		4	24		7	3	10	1	173	
3	2		5	10	1	10	7	9	8	5	11	8	7	6	71	1	10	7	17	1	174	
																						175
2	1		4	7	1	8	7	6	7	5	11	6	4	6	60	1	8	7	15	1	a	
1	1		1	3		2		3				2			3		2		2		b	
			1	1		3	3	1	1	4	5		1	1	19	1					c	176
7	1	1		9	5	3	1			4	4	1			9	3	2		2		177	
5	5	2	1	13	5	2	3	6	1	1	93	3	4		113	56	4	1	5	2	178	
3	2	2		7	3	2	2	4	1	1	8		1	1	20	9					179	
1				1		1	1			1	2	1	2	1	9	3					180	
14	4	8	4	30	14	39	40	11	13	11	76	8	11	17	226	98	11	14	25	11	181	
2			1	3	2	2	4		5	1	5			3	20	14		1	1		182	
18	4	11	6	39	6	36	26	18	30	28	91	31	11	11	282	63	19	24	43	11	183	
6	1		1	8		5	9	2	2	1	6	2	1	1	29	3	3	6	9		184	
								1			2				3						185	
92	31	27	30	180	40	61	48	51	20	14	167	24	31	34	450	113	34	55	89	11	186	
			2	2	1		3	1	2	1	3	1			11			2	2	1	187	
																						188
10	2	6	3	21	2	6	4	3	3	3	19	1	1	7	47	3	5		5		189	
									1	3	3	1		1	9			1	1		190	
	1	1	2	4		2	1	2	1	1		2	1		10	3	2	2	4		191	
5			1	6		5	5	1	1	1	17		4	1	35	2	3	4	7		192	
																						193
105	19	6	19	149	28	58	53	31	18	23	94	24	14	33	348	68	26	25	51	12	194	
2				2																		195
						1									1	1					a	
															1	1					b	
103	19	6	19	147	28	57	53	31	17	23	94	24	14	33	346	66	26	25	51	12	c	
27			4	31		6			1		15			6	28							196
27			3	30		5			1		15			3	24							a
			1	1		1								3	4							b
607			52	659	355	4		2	1		157	1		5	170	55						197
230			4	234	98	3		1	1		141			1	147	42						b
377			48	425	257	1		1			16			4	23	13						c
																						198
761	40	64	53	918	386	139	213	146	87	58	445	142	19	103	1.352	527	73	61	134	55		
92	23	22	21	158	66	65	91	78	45	25	144	51	8	49	556	230	25	25	50	16	199	
669	17	42	32	760	320	74	122	68	42	33	301	91	11	54	796	297	48	36	84	39	200	
103	13	39	25	180	61	56	86	53	33	27	164	57	10	40	526	206	23	27	50	24	a	
562	4	2	3	571	254	17	26	11	7	5	128	22	1	11	228	72	23	6	29	13	b	
4		1	4	9	5	1	10	4	2	1	9	12		3	42	19	2	3	5	2	c	
13.638	2.427	2.751	2.863	21.679	9.869	10.740	11.070	7.370	5.308	4.607	28.122	6.591	2.204	5.635	81.647	38.067	3.047	5.869	8.916	4.305		

Segue Tav. 82. — Morti per  
Segue Anno

NUMERI DELL'ELENCO NOSOLOGICO (Nom., dett.)	CAUSE DI MORTE (a) (Nuova nomenclatura - Conf. Internaz. 1938)	VENETO										Carnaro (Fiume)	Gorizia
		Belluno	Padova	Rovigo	Treviso	Udine	Venezia	Verona	Vicenza	TOTALE			
										MF	F		
1	2	3	4	5	6	7	8	9	10	11	12	13	14
	<b>I. - Malattie infettive e parassitarie . . . . .</b>	<b>391</b>	<b>1.319</b>	<b>618</b>	<b>985</b>	<b>1.227</b>	<b>1.286</b>	<b>1.092</b>	<b>974</b>	<b>7.892</b>	<b>3.615</b>	<b>298</b>	<b>44</b>
1 a 26	<b>Malattie batteriche . . . . .</b>	<b>358</b>	<b>1.159</b>	<b>564</b>	<b>895</b>	<b>1.036</b>	<b>1.137</b>	<b>954</b>	<b>861</b>	<b>6.964</b>	<b>3.201</b>	<b>271</b>	<b>40</b>
1	Febbre tifoidea . . . . .	7	48	41	86	70	142	141	50	585	364	6	
2	Infezioni paratifiche . . . . .	—	9	1	2	2	1	7	8	30	16	—	—
5	Febbre ondulante . . . . .	2	1	—	—	3	2	—	2	10	3	—	—
	a) infezione da Brucella melitense (melitococcia)	2	1	—	—	1	2	—	2	8	3	—	—
	b) infezione da Brucella abortus Bang . . . . .	—	—	—	—	—	—	—	—	—	—	—	—
	c) senza altra indicazione . . . . .	—	—	—	—	2	—	—	—	2	—	—	—
6	Meningite cerebro-spinale epidemica (meningococcica)	1	4	5	4	15	17	10	25	81	38	2	—
7	Pustola maligna e carbonchio (Bacillus anthracis) . . . . .	1	1	1	—	—	—	—	2	5	2	—	—
	a) pustola maligna . . . . .	1	1	—	—	—	—	—	2	4	2	—	—
	b) forme setticemiche e localizzazioni viscerali . . . . .	—	—	1	—	—	—	—	—	1	—	—	—
	c) senza altra specificazione . . . . .	—	—	—	—	—	—	—	—	—	—	—	—
8	Scarlattina . . . . .	1	7	1	3	2	4	1	1	20	13	—	—
9	Pertosse . . . . .	10	64	24	24	16	41	31	33	243	144	2	2
10	Difterite . . . . .	12	46	36	84	47	54	45	42	366	166	13	—
11	Risipola . . . . .	1	16	3	11	7	8	8	7	61	29	—	—
12	Tetano . . . . .	3	17	2	20	32	10	18	18	120	45	3	—
13 a 22	<b>Tubercolosi . . . . .</b>	<b>309</b>	<b>894</b>	<b>428</b>	<b>615</b>	<b>782</b>	<b>783</b>	<b>636</b>	<b>615</b>	<b>5.062</b>	<b>2.193</b>	<b>239</b>	<b>35</b>
13	Tubercolosi dell'apparato respiratorio (compresi i gangli tracheo-bronchiali) . . . . .	227	645	290	456	567	499	493	463	3.640	1.515	194	28
	a) con indicazione di malattia professionale del polmone . . . . .	—	—	—	—	—	—	—	—	—	—	—	—
	b) senza indicazione di malattia professionale del polmone . . . . .	225	644	288	455	566	496	491	463	3.628	1.510	194	27
	c) tubercolosi non specificata . . . . .	2	1	2	1	1	3	2	—	12	5	—	1
14	Tubercolosi delle meningi e del sistema nervoso centrale . . . . .	32	116	64	77	93	111	59	61	613	301	22	3
	a) meningi . . . . .	31	115	64	75	93	108	58	61	605	297	22	3
	b) altre localizzazioni . . . . .	1	1	—	2	—	3	1	—	8	4	—	—
15	Tubercolosi degli intestini e del peritoneo (compresi i gangli mesenterici e retroperitoneali) . . . . .	12	33	22	24	28	43	32	18	212	117	4	—
	a) intestino . . . . .	2	8	4	8	6	13	1	2	44	26	1	—
	b) altre localizzazioni . . . . .	10	25	18	16	22	30	31	16	168	91	3	—
16	Tubercolosi della colonna vertebrale . . . . .	11	5	4	7	8	38	10	10	93	43	—	—
17	Tubercolosi delle ossa e delle articolazioni, esclusa la colonna vertebrale . . . . .	11	17	13	10	34	29	11	13	138	62	3	—
	a) ossa (esclusa la colonna vertebrale) . . . . .	4	10	7	8	27	11	4	9	80	40	2	—
	b) articolazioni . . . . .	4	3	3	1	3	10	5	3	30	12	—	—
	c) mista o non specificata . . . . .	3	4	3	1	4	8	2	3	28	10	1	—
18	Tubercolosi della pelle e del tessuto cellulare sottocutaneo . . . . .	1	2	—	1	—	1	1	1	7	6	—	—
19	Tubercolosi del sistema linfatico . . . . .	—	2	2	2	1	5	2	1	15	10	—	—
20	Tubercolosi dell'apparato genito-urinario . . . . .	4	16	4	10	10	8	8	15	75	30	5	—
21	Tubercolosi : altre localizzazioni . . . . .	—	1	—	—	1	—	—	1	3	2	—	—
	a) malattia d'Addison indicata come di natura tubercolare . . . . .	—	—	—	—	—	—	—	—	—	—	—	—
	b) altre . . . . .	—	1	—	—	1	—	—	1	3	2	—	—
22	Tubercolosi disseminata . . . . .	11	57	29	28	40	49	20	32	266	107	11	—
	a) acuta (miliare) . . . . .	6	29	18	13	15	29	7	11	128	58	10	—
	b) cronica . . . . .	—	—	1	—	—	1	—	1	3	1	1	—
	c) non specificata . . . . .	5	28	10	15	25	19	13	20	135	48	—	—
23	Lebbra . . . . .	—	—	—	—	—	—	—	—	—	—	—	—
24	Infezione purulenta e setticemia (non dipendenti dalla gravidanza, parto e puerperio) . . . . .	11	52	22	46	59	75	55	60	380	187	6	—
	a) setticemia . . . . .	9	48	20	39	52	71	49	56	344	174	6	—
	b) piemia o pioemia . . . . .	1	3	1	7	4	3	3	3	25	7	—	—
	c) gangrena gassosa . . . . .	—	1	1	—	2	1	2	—	7	2	—	—
	d) colibacillosi generalizzata . . . . .	1	—	—	—	1	—	1	1	4	4	—	—
25	Infezione gonococcica (tutte le forme e localizzazioni)	—	—	—	—	1	—	—	—	1	1	—	—
27	Dissenteria . . . . .	2	2	3	7	9	—	1	2	26	8	—	—
	a) bacillare . . . . .	—	2	1	4	6	—	—	1	14	4	—	—
	b) amebica . . . . .	—	—	1	2	1	—	—	—	4	—	—	—
	c) da altri protozoi . . . . .	—	—	—	—	—	—	—	—	—	—	—	—
	d) non specificata o dovuta ad altre cause . . . . .	2	—	1	1	2	—	1	1	8	4	—	—

(\*) Cfr. la corrispondente nota a pag. 258.

(a) Cfr. la nota (a) a pag. 306. — (b) Cfr. la nota (3) a pag. 6.

cause (\*). - Italia, Regioni e Provincie.  
1942

VENEZIA GIULIA E ZARA					EMILIA										TOSCANA						NUMERI DELL'ELENCO NOSOLOGICO (Nom. dett.)
Istria (Pola)	Trieste	Zara	TOTALE		Bologna	Ferrara	Forlì	Modena	Parma	Piacenza	Ravenna	Reggio nell'Emilia	TOTALE		Apuania (b)	Arezzo	Firenze	Grosseto	Livorno	Lucca	
			MF	F									MF	F							
15	16	17	18	19	20	21	22	23	24	25	26	27	28	29	30	31	32	33	34	35	36
513	1.054	107	2.413	989	1.565	679	882	628	582	391	380	632	5.739	2.588	340	517	1.687	282	614	602	
468	913	96	2.153	888	1.388	602	774	561	513	352	324	552	5.066	2.319	313	462	1.538	242	541	529	1 a 26
20	54	6	94	50	58	85	42	54	19	23	24	28	333	216	11	41	38	20	32	37	1
1	2	—	3	1	2	2	2	2	3	1	—	1	13	9	2	3	6	—	—	4	2
—	—	—	—	—	1	5	1	—	1	1	2	1	12	6	—	1	6	1	4	8	5
—	—	—	—	—	1	5	1	—	1	1	2	1	12	6	—	1	6	1	2	8	a
—	—	—	—	—	—	—	—	—	—	—	—	—	—	—	—	—	—	—	1	—	b
2	4	—	14	6	10	6	6	5	7	1	2	6	43	18	—	3	11	—	6	2	c
—	2	—	2	—	—	—	—	—	1	—	—	1	2	1	—	—	2	—	1	1	6
—	2	—	2	—	—	—	—	—	1	—	—	1	2	1	—	—	2	—	1	1	a
—	—	—	—	—	—	—	—	—	—	—	—	—	—	—	—	—	—	—	—	—	b
—	—	—	—	—	—	—	—	—	—	—	—	—	—	—	—	—	—	—	—	—	c
—	1	1	2	1	6	—	—	1	3	—	1	1	12	8	1	—	2	1	2	—	8
11	15	—	48	34	45	25	22	9	16	9	7	27	160	98	2	7	14	5	4	2	9
32	34	1	86	42	18	16	34	22	33	7	9	17	156	77	5	10	31	7	4	21	10
4	6	1	13	10	4	4	5	3	4	—	3	8	31	14	2	1	10	3	12	6	11
5	8	2	23	6	14	3	16	7	12	6	3	9	70	25	1	4	17	2	2	7	12
366	767	80	1.806	700	1.118	433	595	416	374	276	256	424	3.892	1.667	277	369	1.310	184	436	382	13 a 22
291	647	61	1.475	534	871	306	439	288	266	210	158	282	2.820	1.182	207	300	1.016	155	349	295	13
289	647	61	1.461	530	867	306	436	285	266	209	157	281	2.805	1.172	205	300	1.013	153	348	292	a
2	—	—	14	4	4	—	3	5	—	1	—	1	14	9	2	—	3	2	1	3	b
39	66	9	167	86	93	58	49	64	42	28	43	48	425	182	30	21	108	5	24	30	14
39	65	9	166	86	93	58	49	64	42	28	43	48	425	182	30	20	106	5	24	29	a
—	1	—	1	—	—	—	—	—	—	—	—	—	—	—	—	1	—	—	—	1	b
8	10	1	30	16	47	21	28	23	12	5	16	39	191	87	13	14	55	5	9	10	15
—	3	1	9	5	19	6	1	5	5	1	4	25	66	22	1	3	12	3	1	3	a
8	7	—	21	11	28	15	27	18	7	4	12	14	125	65	12	11	43	2	8	7	b
6	6	2	17	5	15	5	10	5	5	13	2	5	60	31	6	5	23	3	9	11	16
5	11	1	29	19	19	15	6	13	3	4	7	12	79	50	7	10	34	3	10	13	17
5	8	1	24	16	14	7	5	11	3	4	4	7	55	34	4	1	16	1	6	10	a
—	1	—	1	2	3	3	1	2	—	—	—	—	13	10	2	3	6	2	1	2	b
—	2	—	4	1	2	5	—	—	—	—	1	3	11	6	1	6	12	—	3	1	c
1	—	—	4	2	—	1	—	—	1	—	—	1	3	2	—	1	3	—	—	1	18
1	2	—	3	2	3	4	3	—	2	1	1	1	15	11	—	1	3	—	3	—	19
6	7	—	20	8	15	4	7	8	6	5	4	6	55	22	—	2	8	2	4	1	20
—	—	—	—	—	—	1	—	—	—	—	—	—	1	1	—	—	—	—	—	—	21
—	—	—	—	—	—	—	—	—	—	—	—	—	—	—	—	—	—	—	—	—	a
—	—	—	—	—	—	—	—	—	—	—	—	—	—	—	—	—	—	—	—	—	b
9	18	6	61	28	55	18	53	15	37	10	25	30	243	99	14	15	60	11	28	21	22
6	13	3	38	20	29	9	22	10	14	8	12	15	119	55	6	5	25	5	18	7	a
—	—	—	1	—	1	—	—	1	—	—	—	—	2	1	—	1	—	—	—	1	b
3	5	3	22	8	25	9	31	4	23	2	13	15	122	43	8	9	35	6	10	13	c
—	1	—	1	—	—	—	—	—	—	—	—	—	—	—	—	—	—	—	—	1	23
27	19	5	61	38	112	23	51	42	40	28	17	29	342	180	12	23	91	19	38	58	24
22	17	4	52	33	107	21	47	40	36	20	15	26	312	169	11	23	86	16	31	52	a
4	2	1	8	4	3	2	4	2	4	8	1	1	25	10	1	—	5	2	5	6	b
—	—	—	—	—	—	—	—	—	—	—	—	—	2	—	—	—	—	—	—	—	c
1	—	—	1	1	2	—	—	—	—	—	—	1	3	1	—	—	—	—	2	—	d
1	2	1	14	7	—	—	1	1	1	1	1	—	5	2	2	3	1	—	—	2	27
—	1	—	11	6	—	—	—	—	—	—	—	—	—	—	1	1	—	—	—	—	a
—	1	—	2	—	—	—	1	1	—	—	—	—	2	—	—	—	—	—	—	1	b
—	—	—	—	—	—	—	—	—	—	—	—	—	1	1	—	—	—	—	—	—	c
1	—	—	1	—	—	—	—	—	—	—	—	—	2	—	1	—	—	—	—	1	d

Segue Tav. 82. — Morti p  
Segue An

NUMERI DELL'ELENCO NOSOLOGICO (Nom. dett.)	CAUSE DI MORTE (a) (Nuova nomenclatura - Conf. Internaz. 1938)	VENETO									TOTALE		Carnaro (Fiume)	Gorizia
		Belluno	Padova	Rovigo	Treviso	Udine	Venezia	Verona	Vicenza	MF	F			
												3		
28-29	Malattie dovute a protozoi. . . . .	2	3	2	2	2	3	3	1	18	2	—	—	
28	Malaria (paludismo). . . . .	2	3	2	2	2	3	3	1	18	2	—	—	
	a) terzana benigna . . . . .	—	—	—	—	—	—	—	—	—	—	—	—	
	b) quartana. . . . .	—	—	—	—	—	—	—	—	—	—	—	—	
	c) terzana maligna (tropicale) e febbre bilioso-emoglobinurica . . . . .	1	1	1	—	—	—	—	—	3	—	—	—	
	d) altre forme o non specificate . . . . .	1	2	1	2	2	3	3	1	15	2	—	—	
29	Altre malattie dovute a protozoi parassiti (eccettuate le spirochete). . . . .	—	—	—	—	—	—	—	—	—	—	—	—	
30 a 32	Malattie dovute a spirochete . . . . .	9	36	16	12	47	52	27	28	228	60	18		
30	Sifilide . . . . .	9	36	15	13	44	52	26	27	222	56	18		
	a) atassia locomotrice (tabe dorsale) . . . . .	1	—	1	2	1	4	2	1	12	1	2		
	b) paralisi generale progressiva . . . . .	2	5	9	4	22	12	11	14	79	9	3		
	c) aneurisma dell'aorta . . . . .	—	4	1	2	7	5	1	1	21	7	1		
	d) altre forme di sifilide . . . . .	6	27	4	5	14	31	12	11	110	39	12		
31	Febbri ricorrenti . . . . .	—	—	—	—	—	—	—	—	—	—	—		
	b) febbri ricorrenti trasmesse da altri vettori (Spirillo di Dutton) . . . . .	—	—	—	—	—	—	—	—	—	—	—		
32	Altre malattie dovute a spirochete . . . . .	—	—	1	—	3	—	1	1	6	4	—		
	a) spirochetosi ittero-emorragica . . . . .	—	—	1	—	3	—	—	1	5	3	—		
	b) altre . . . . .	—	—	—	—	—	—	1	—	1	1	—		
33 a 38	Malattie dovute o attribuite a virus filtrabili . . . . .	10	98	25	52	108	77	95	61	526	281	6		
33	Influenza (grippe). . . . .	6	55	18	33	62	48	83	39	344	189	4		
	a) con complicazioni respiratorie dichiarate . . . . .	3	35	13	22	38	37	58	30	286	133	2		
	b) senza complicazioni respiratorie dichiarate . . . . .	3	20	5	11	24	11	25	9	108	56	2		
35	Morbillo. . . . .	1	27	—	12	26	16	5	11	98	47	2		
36	Poliomielite anteriore acuta e polioencefalite acuta . . . . .	1	6	2	2	3	5	1	4	24	12	—		
37	Encefalite infettiva acuta (letargica o epidemica) . . . . .	2	10	5	5	15	8	6	7	58	31	—		
	a) encefalite letargica (o epidemica) acuta . . . . .	—	—	—	—	—	—	—	—	—	—	—		
	b) postumi d'encefalite letargica . . . . .	—	5	2	2	11	5	2	5	32	18	—		
	c) encefalite letargica (o epidemica) senz'altra specificazione . . . . .	2	5	3	3	4	3	4	2	26	13	—		
38	Altre malattie dovute o attribuite a virus filtrabili . . . . .	—	—	—	—	2	—	—	—	2	2	—		
	b) rabbia. . . . .	—	—	—	—	—	—	—	—	—	—	—		
	c) Herpes zoster (Zona) . . . . .	—	—	—	—	—	—	—	—	—	—	—		
	d) rosolia. . . . .	—	—	—	—	—	—	—	—	—	—	—		
	e) varicella . . . . .	—	—	—	—	2	—	—	—	2	2	—		
39	Malattie dovute o attribuite a rickettsie . . . . .	—	—	—	—	—	—	—	—	—	—	—		
39	Tifo petecchiale e altre malattie legate al tifo (rickettsiosi) . . . . .	—	—	—	—	—	—	—	—	—	—	—		
	a) tifo esantematico (da pidocchi) . . . . .	—	—	—	—	—	—	—	—	—	—	—		
	b) malattie legate al tifo, trasmesse da altri vettori . . . . .	—	—	—	—	—	—	—	—	—	—	—		
40 a 42	Malattie dovute ad elminti . . . . .	2	9	2	7	9	7	5	7	48	27	2		
40	Anchilostomiasi. . . . .	—	—	—	—	—	—	—	—	—	—	—		
41	Malattia idatica. . . . .	—	—	—	—	—	—	—	—	—	—	—		
	a) fegato. . . . .	—	—	—	—	—	—	—	—	—	—	—		
	b) altre localizzazioni non specificate . . . . .	—	—	—	—	—	—	—	—	—	—	—		
42	Altre malattie dovute ad elminti . . . . .	2	9	2	7	9	7	5	7	48	27	2		
43	Malattie dovute a funghi (micosi) . . . . .	2	—	—	2	1	—	1	6	12	8	—		
44	Altre malattie infettive o parassitarie . . . . .	6	12	6	7	15	10	6	8	70	28	1		
	a) malattie veneree, eccetto la sifilide e la gonococcia . . . . .	—	—	—	—	—	—	—	—	—	—	—		
	b) linfogranulomatosi maligna (malattia di Hodgkin) . . . . .	5	12	4	7	13	10	5	8	64	26	1		
	c) parotite epidemica (orecchioni) . . . . .	—	—	—	—	1	—	—	—	1	1	—		
	d) altre malattie infettive o parassitarie . . . . .	1	—	2	—	1	—	1	—	5	1	—		
	<b>II. - Cancro ed altri tumori . . . . .</b>	<b>288</b>	<b>679</b>	<b>244</b>	<b>534</b>	<b>912</b>	<b>657</b>	<b>593</b>	<b>484</b>	<b>4.391</b>	<b>2.223</b>	<b>125</b>		
45 a 55	Cancro ed altri tumori maligni . . . . .	275	622	234	501	856	627	564	457	4.136	2.062	116		
45	Cancro ed altri tumori maligni della cavità boccale e della faringe . . . . .	10	31	14	21	34	30	20	11	171	27	6		
	a) labbra. . . . .	2	2	4	2	2	1	3	1	17	2	2		
	b) lingua. . . . .	1	7	1	3	8	13	4	3	40	4	1		
	c) altre localizzazioni o non specificate . . . . .	7	22	9	16	24	16	13	7	114	21	3		

(\*) Cfr. la corrispondente nota a pag. 258.

(a) Cfr. la nota (a) a pag. 306. — (b) Cfr. la nota (3) a pag. 6.



Segue Tav. 82. — Morti pe  
Segue Ann

NUMERI DELL'ELENCO NOSOLOGICO (Nom. dett.)	CAUSE DI MORTE (a) (Nuova nomenclatura - Conf. Internaz. 1938)	VENETO								TOTALE		Carnaro (Fiume)	Gorizia
		Belluno	Padova	Rovigo	Treviso	Udine	Venezia	Verona	Vicenza	MF	F		
		3	4	5	6	7	8	9	10	11	12		
46	Cancro ed altri tumori maligni del tubo digerente e del peritoneo . . . . .	188	327	130	292	514	355	329	275	2.410	1.119	58	110
	a) esofago . . . . .	14	40	22	23	32	42	32	20	225	69	1	1
	b) stomaco e duodeno . . . . .	107	157	47	165	317	151	152	123	1.219	517	33	61
	c) intestini, non compreso il duodeno e il retto . . . . .	8	23	13	22	35	43	27	20	191	106	2	3
	d) retto . . . . .	14	21	13	10	26	25	24	18	151	68	2	3
	e) fegato e vie biliari . . . . .	25	54	30	44	68	58	65	63	407	230	15	18
	f) pancreas . . . . .	6	14	4	16	16	16	14	23	109	51	—	—
	g) peritoneo . . . . .	3	7	—	1	6	3	1	2	23	15	—	—
	h) altri organi digerenti o non specificati . . . . .	11	11	1	11	14	17	14	6	85	63	5	2
47	Cancro ed altri tumori maligni dell'apparato respiratorio . . . . .	7	37	19	33	53	66	25	22	262	58	7	13
	a) laringe e trachea . . . . .	3	16	6	12	24	23	9	6	99	9	3	3
	b) bronchi, polmoni e pleura . . . . .	4	21	13	21	29	43	16	16	163	49	4	10
	c) organi non specificati dell'apparato respiratorio . . . . .	—	—	—	—	—	—	—	—	—	—	—	—
48	Cancro ed altri tumori maligni dell'utero . . . . .	14	42	10	30	62	44	41	25	268	268	13	24
	a) collo dell'utero . . . . .	—	—	—	2	7	3	5	2	19	19	1	1
	b) altre localizzazioni o non specificate . . . . .	14	42	10	28	55	41	36	23	249	249	12	23
49	Cancro ed altri tumori maligni degli altri organi genitali della donna . . . . .	2	6	6	6	12	9	7	4	52	52	2	4
50	Cancro ed altri tumori maligni delle mammelle . . . . .	20	47	18	34	53	31	45	29	277	274	10	14
51	Cancro ed altri tumori maligni degli organi genitali dell'uomo . . . . .	6	15	1	13	15	10	11	18	89	—	2	2
	a) scroto . . . . .	—	—	—	—	1	—	—	—	1	—	—	—
	b) prostata . . . . .	3	12	1	10	9	9	8	16	68	—	2	2
	c) altre localizzazioni o non specificate . . . . .	3	3	—	3	5	1	3	2	20	—	—	—
52	Cancro ed altri tumori maligni degli organi urinari dell'uomo e della donna . . . . .	7	29	8	15	19	20	21	15	134	45	7	5
53	Cancro ed altri tumori maligni della pelle (eccettuato lo scroto) . . . . .	5	14	4	10	12	10	10	12	77	32	—	1
54	Cancro ed altri tumori maligni del cervello e delle altre parti del sistema nervoso . . . . .	2	6	3	5	10	4	8	3	41	19	—	1
	a) glioma (non specificato come benigno) . . . . .	—	2	1	—	2	—	1	—	6	4	—	—
	b) sarcoma . . . . .	—	1	—	—	—	—	—	—	1	1	—	—
	c) altri neoplasmi maligni e non specificati . . . . .	2	3	2	5	8	4	7	3	34	14	—	1
55	Cancro ed altri tumori maligni di altri organi o di organi non specificati . . . . .	14	68	21	42	72	48	47	43	355	168	11	18
	a) capsule surrenali . . . . .	2	1	—	—	2	1	1	2	9	3	1	—
	b) ossa . . . . .	3	11	4	8	13	9	11	9	68	30	3	2
	c) tiroide . . . . .	1	4	1	5	9	2	3	1	26	17	—	—
	d) altri organi e non specificati . . . . .	8	52	16	29	48	36	32	31	252	118	7	16
56	Tumori non maligni . . . . .	6	12	4	10	9	7	11	8	67	61	3	2
	a) ovaia . . . . .	1	1	1	1	1	1	2	2	10	10	2	2
	b) utero . . . . .	4	9	2	9	4	3	9	3	43	43	—	—
	c) altri organi genitali della donna . . . . .	—	—	—	—	—	—	—	—	—	—	—	—
	d) cervello e altre parti del sistema nervoso . . . . .	—	—	—	—	—	—	—	1	1	1	—	—
	e) altri organi e non specificati . . . . .	1	2	1	—	4	3	—	2	13	7	1	—
57	Tumori il cui carattere maligno o non maligno non è specificato . . . . .	7	45	6	23	47	23	18	19	188	100	6	11
	a) ovaia . . . . .	—	—	—	—	—	—	1	1	2	2	—	—
	b) utero . . . . .	1	3	—	—	2	2	1	—	9	9	1	2
	c) altri organi genitali della donna . . . . .	—	—	—	—	2	—	—	—	2	2	—	—
	d) cervello e altre parti del sistema nervoso . . . . .	3	27	2	14	25	13	9	12	105	48	4	4
	e) altri organi e non specificati . . . . .	3	15	4	9	18	8	7	6	70	39	1	5
	<b>III. - Malattie reumatiche, malattie della nutrizione, delle ghiandole endocrine, altre malattie generali e avitaminosi . . . . .</b>	<b>61</b>	<b>139</b>	<b>89</b>	<b>148</b>	<b>208</b>	<b>124</b>	<b>138</b>	<b>165</b>	<b>1.072</b>	<b>629</b>	<b>39</b>	<b>44</b>
58	Reumatismo articolare acuto febbrile (malattia di Bouillaud) . . . . .	10	45	23	51	61	27	31	53	301	178	9	9
	a) pericardite reumatica acuta . . . . .	—	—	—	—	—	—	—	—	—	—	—	—
	b) endocardite reumatica acuta . . . . .	3	2	3	13	10	2	2	7	42	22	1	2
	c) miocardite reumatica acuta . . . . .	—	5	1	—	—	1	1	1	9	6	1	—
	d) altre forme, compreso il reumatismo articolare acuto e la pleurite reumatica . . . . .	7	38	19	38	51	24	28	45	250	150	7	7
59	Reumatismo cronico ed altre malattie reumatiche . . . . .	12	21	10	18	42	9	23	34	169	111	1	4
	a) artrite reumatoide . . . . .	—	—	—	—	—	—	—	—	—	—	—	—
	b) altre forme di reumatismo articolare cronico . . . . .	12	21	10	18	42	9	23	34	169	111	1	4
	c) altre forme di reumatismo cronico . . . . .	—	—	—	—	—	—	—	—	—	—	—	—

(\*) Cfr. la corrispondente nota a pag. 258.

(a) Cfr. la nota (a) a pag. 306. — (b) Cfr. la nota (3) a pag. 6.

cause (\*). - Italia, Regioni e Provincie.  
1942

VENEZIA GIULIA E ZARA					EMILIA										TOSCANA						NUMERI DELL'ELENCO NOSOLOGICO (Nom. dett.)
Istria (Pola)	Trieste	Zara	TOTALE		Bologna	Ferrara	Forlì	Modena	Parma	Piacenza	Ravenna	Reggio nell'Emilia	TOTALE		Apuania (b)	Arezzo	Firenze	Grosseto	Livorno	Lucca	
			MF	F									MF	F							
15	16	17	18	19	20	21	22	23	24	25	26	27	28	29	30	31	32	33	34	35	36
115	226	20	529	260	645	234	462	314	387	236	366	269	2.913	1.277	113	325	1.052	177	216	274	46
1	9	—	17	5	11	13	4	11	9	5	13	8	74	19	1	6	29	4	5	18	a
62	97	7	267	110	415	127	346	188	260	166	248	174	1.924	796	74	242	652	110	122	142	b
9	23	—	37	18	86	17	28	31	19	10	23	20	234	123	5	21	108	11	37	32	c
6	15	3	28	17	28	15	19	20	32	8	20	13	155	64	8	12	65	12	10	15	d
27	53	7	120	74	63	43	44	43	46	36	37	35	347	169	17	55	143	29	25	48	e
3	17	—	27	13	13	6	7	6	3	1	8	4	48	21	2	1	11	7	5	4	f
2	3	—	7	6	2	2	5	3	6	1	5	1	25	17	1	4	8	1	2	2	g
5	9	3	26	17	27	11	9	12	12	9	12	14	106	68	5	4	36	3	10	13	h
13	65	2	100	23	52	22	12	16	16	16	23	24	181	50	6	8	57	6	19	16	47
5	15	1	27	1	20	9	2	7	5	2	11	10	66	12	2	4	17	2	3	5	a
8	50	1	73	22	32	13	10	9	11	14	12	13	114	37	4	4	40	4	16	11	b
—	—	—	—	—	—	—	—	—	—	—	—	—	1	1	—	—	—	—	—	—	c
29	65	3	134	134	59	23	39	27	37	20	26	29	260	260	18	19	79	15	22	34	48
—	7	—	9	9	10	1	3	2	4	1	—	3	24	24	—	—	4	1	4	—	a
29	58	3	125	126	49	22	36	25	33	19	26	26	236	236	18	19	75	14	18	34	b
3	11	—	20	20	9	5	4	1	9	4	1	4	37	37	—	5	20	4	7	5	49
9	33	1	67	67	61	24	24	30	27	19	28	31	244	242	10	17	71	6	24	20	50
7	15	1	27	—	23	6	12	4	7	6	11	8	77	—	3	9	24	1	5	4	51
6	13	1	24	—	17	4	7	1	6	6	8	6	55	—	3	7	21	1	4	2	a
1	2	—	3	—	6	2	5	3	1	—	3	2	22	—	—	2	3	—	1	2	b
—	—	—	—	—	—	—	—	—	—	—	—	—	—	—	—	—	—	—	—	—	c
8	28	—	48	10	20	10	17	9	15	13	16	10	110	41	9	8	54	9	15	12	52
6	10	1	18	12	13	6	7	5	7	3	6	10	57	18	1	3	9	2	4	8	53
2	6	—	9	5	12	1	3	4	4	2	1	4	31	19	1	2	7	1	1	2	54
—	2	—	2	1	1	—	1	1	2	—	—	3	8	5	—	2	—	—	—	—	a
—	1	—	1	1	1	—	—	—	—	—	—	—	1	1	—	—	—	—	—	—	b
2	3	—	6	5	10	1	2	3	2	2	1	1	22	14	1	—	7	1	1	2	c
16	35	1	81	43	70	26	27	42	27	28	28	26	274	119	16	17	102	11	37	43	55
—	2	—	3	2	1	2	—	1	2	2	—	—	8	2	1	—	1	—	—	1	a
2	4	—	11	7	18	4	6	14	3	5	4	8	62	26	3	4	24	1	10	2	b
1	—	—	1	1	8	—	3	2	2	—	—	1	16	13	—	2	6	—	2	—	c
13	29	1	66	52	43	20	18	25	20	21	24	17	188	78	12	11	71	10	25	52	d
2	14	2	23	18	19	6	3	7	4	—	—	10	58	47	2	4	21	4	6	7	56
—	—	—	4	4	2	1	—	3	—	—	—	3	12	12	—	1	4	1	3	4	a
2	7	1	10	10	8	2	2	2	3	—	—	2	22	22	1	2	10	3	1	1	b
—	—	—	1	1	1	—	—	—	—	—	—	—	—	—	—	—	—	—	—	—	c
—	3	—	3	—	1	—	—	—	—	—	—	—	1	—	—	—	1	—	—	—	d
—	4	—	5	3	8	3	1	2	1	—	—	5	23	13	1	1	6	—	2	2	e
9	15	3	44	26	67	16	20	30	12	13	1	17	176	104	10	14	71	5	18	8	57
—	—	—	—	—	—	—	—	—	—	—	—	—	1	1	—	—	—	—	—	—	a
—	—	—	3	3	4	1	3	5	—	1	—	2	16	16	3	1	8	—	—	3	b
6	10	1	25	14	32	7	9	9	5	5	—	8	75	27	1	7	33	4	5	2	c
3	5	2	16	9	31	8	8	16	6	7	1	7	84	60	6	6	29	1	13	3	d
62	91	9	245	138	170	69	97	92	87	70	61	87	733	419	38	73	163	44	81	130	58
12	14	—	44	21	43	11	13	25	15	20	21	25	173	92	8	15	25	10	21	33	a
—	1	—	1	—	—	—	—	—	—	—	—	—	1	1	—	—	—	—	—	—	b
1	3	—	7	6	1	1	1	2	7	4	1	5	22	14	2	1	3	1	2	2	c
1	1	—	3	2	—	—	—	1	—	—	1	—	2	2	—	—	—	—	—	—	d
10	9	—	33	13	42	10	12	22	8	16	18	20	148	75	6	14	21	9	19	31	59
18	12	1	36	19	22	17	13	14	18	8	9	9	110	87	6	15	22	11	15	31	a
—	—	—	—	—	1	—	—	—	—	1	—	—	2	2	—	—	4	—	—	—	b
18	12	1	36	19	21	17	12	14	18	7	9	9	107	84	6	15	18	11	15	31	c
—	—	—	—	—	—	—	1	—	—	—	—	—	1	1	—	—	—	—	—	—	—

Segue Tav. 82. — Morti p  
Segue An

NUMERI DELL'ELENCO NOSOLOGICO (Nom. dett.)	CAUSE DI MORTE (a) (Nuova nomenclatura - Conf. Internaz. 1938)	VENETO										TOTALE		Carnaro (Fiume)	Gorizia
		Belluno	Padova	Rovigo	Treviso	Udine	Venezia	Verona	Vicenza	MF	F				
										3	4	5	6		
1	2	3	4	5	6	7	8	9	10	11	12	13	14		
60	Gotta . . . . .	—	—	—	—	4	2	—	—	6	4	—	—		
61	Diabete zuccherino . . . . .	21	43	23	55	70	51	65	54	382	218	12	—		
62	Malattie del corpo pituitario (ipofisi) . . . . .	—	2	1	—	—	—	—	—	3	2	—	—		
63	Malattie della ghiandola tiroide e delle ghiandole para-tiroidi . . . . .	6	6	1	5	7	4	6	9	44	35	2	—		
	a) gozzo semplice . . . . .	3	2	—	1	1	—	—	3	10	6	—	—		
	b) gozzo esoftalmico . . . . .	1	4	1	4	6	3	5	6	30	26	2	—		
	c) mixedema e cretinismo . . . . .	1	—	—	—	—	—	1	—	2	2	—	—		
	d) altre malattie della ghiandola tiroide . . . . .	1	—	—	—	—	—	—	—	1	—	—	—		
	e) malattie delle ghiandole paratiroidi . . . . .	—	—	—	—	—	1	—	—	1	1	—	—		
64	Malattie del timo . . . . .	1	10	3	10	11	18	4	4	61	32	3	—		
65	Malattie delle ghiandole surrenali, non indicate come tubercolari . . . . .	1	1	—	3	1	1	3	3	13	8	1	—		
	a) malattia d'Addison, non indicata come tubercolare . . . . .	1	1	—	3	1	1	2	3	12	8	1	—		
	b) altre . . . . .	—	—	—	—	—	—	1	—	1	—	—	—		
66	Altre malattie generali . . . . .	8	2	17	3	2	3	4	1	40	19	11	—		
	a) osteomalacia . . . . .	—	—	—	—	—	—	—	—	—	—	—	—		
	b) altre malattie generali . . . . .	8	2	17	3	2	3	4	1	40	19	11	—		
67 a 71	Avitaminosi . . . . .	2	9	11	3	10	9	2	7	53	22	—	—		
67	Scorbuto . . . . .	—	—	1	—	—	2	1	—	4	1	—	—		
	a) scorbuto infantile (malattia di Barlow) . . . . .	—	—	—	—	—	—	—	—	—	—	—	—		
	b) altre forme . . . . .	—	—	1	—	—	2	1	—	4	1	—	—		
68	Berberi . . . . .	—	—	—	—	1	—	—	—	1	—	—	—		
69	Pellagra . . . . .	1	2	—	1	3	2	1	1	11	5	—	—		
70	Rachitismo . . . . .	1	6	10	2	6	5	—	3	33	14	—	—		
71	Altre forme di avitaminosi . . . . .	—	1	—	—	—	—	—	3	4	2	—	—		
	<b>IV. - Malattie del sangue e degli organi ematopoietici</b>	<b>16</b>	<b>47</b>	<b>19</b>	<b>29</b>	<b>41</b>	<b>37</b>	<b>24</b>	<b>17</b>	<b>230</b>	<b>104</b>	<b>9</b>	<b>—</b>		
72	Stati emorragici . . . . .	2	5	3	3	8	5	3	5	34	13	6	—		
	a) porpora primitiva . . . . .	1	1	2	3	6	4	3	4	24	10	3	—		
	b) emofilia . . . . .	1	4	1	—	2	1	—	1	10	3	3	—		
	c) altre e non specificate . . . . .	—	—	—	—	—	—	—	—	—	—	—	—		
73	Anemie . . . . .	5	10	6	7	15	15	8	2	68	33	1	—		
	a) anemia perniciosa . . . . .	4	4	2	4	10	8	5	2	39	22	1	—		
	b) altre anemie ipercromiche . . . . .	—	—	1	—	—	—	—	—	1	—	—	—		
	c) anemie ipocromiche . . . . .	—	—	—	1	—	—	—	—	1	—	—	—		
	d) altre anemie e non specificate . . . . .	1	6	3	2	5	7	3	—	27	11	—	—		
74	Leucemie ed aleucemie . . . . .	7	25	5	12	15	16	11	8	99	44	1	—		
	a) leucemia . . . . .	7	25	5	12	15	16	11	8	99	44	1	—		
	b) aleucemia . . . . .	—	—	—	—	—	—	—	—	—	—	—	—		
75	Malattie della milza . . . . .	2	6	4	7	3	—	1	1	24	11	1	—		
	a) anemia splenica . . . . .	2	2	2	1	1	—	—	—	6	3	—	—		
	b) malattia di Banti . . . . .	2	3	1	5	1	—	—	1	13	7	1	—		
	c) altre malattie della milza . . . . .	—	1	1	1	1	—	1	—	5	1	—	—		
76	Altre malattie del sangue e degli organi ematopoietici . . . . .	—	1	1	—	—	1	1	1	5	3	—	—		
	a) agranulocitosi . . . . .	—	1	1	—	—	—	1	—	3	2	—	—		
	b) eritrocitosi . . . . .	—	—	—	—	—	—	—	—	—	—	—	—		
	c) emoglobinemia . . . . .	—	—	—	—	—	—	—	—	—	—	—	—		
	d) altre malattie . . . . .	—	—	—	—	—	1	—	1	2	1	—	—		
	<b>V. - Avvelenamenti cronici e intossicazioni</b>	<b>8</b>	<b>7</b>	<b>1</b>	<b>9</b>	<b>15</b>	<b>9</b>	<b>9</b>	<b>18</b>	<b>76</b>	<b>17</b>	<b>7</b>	<b>—</b>		
77	Alcoolismo cronico o acuto (etilismo) . . . . .	8	5	1	8	14	9	9	18	72	14	6	—		
	a) alcoolismo acuto . . . . .	—	1	—	2	4	—	2	6	15	4	1	—		
	b) alcoolismo cronico . . . . .	7	4	1	5	8	5	6	9	45	9	3	—		
	c) alcoolismo, senz'altra indicazione . . . . .	1	—	—	1	2	4	1	3	12	1	2	—		
78	Avvelenamenti da piombo (saturnismo) . . . . .	—	—	—	—	—	—	—	—	—	—	—	—		
	a) specificati come professionali . . . . .	—	—	—	—	—	—	—	—	—	—	—	—		
	b) non specificati come professionali . . . . .	—	—	—	—	—	—	—	—	—	—	—	—		

(\*) Cfr. la corrispondente nota a pag. 258.

(a) Cfr. la nota (a) a pag. 306. — (b) Cfr. la nota (3) a pag. 6.



Segue Tav. 82. — Morti per  
Segue Ann

NUMERI DELL'ELENCO NOSOLOGICO (Nom. dett.)	CAUSE DI MORTE (a) (Nuova nomenclatura - Conf. Internaz. 1938)	VENETO										TOTALE		Carnaro (Fiume)	Gorizia
		Belluno	Padova	Rovigo	Treviso	Udine	Venezia	Verona	Vicenza	MF	F				
												3	4		
1	2	3	4	5	6	7	8	9	10	11	12	13	14		
79	Avvelenamenti cronici da altre sostanze minerali od organiche . . . . .	—	2	—	1	1	—	—	—	4	3	1	—		
	b) avvelenamenti da stupefacenti e sonniferi . . . . .	—	1	—	—	—	—	—	—	1	1	—	—		
	c) altri avvelenamenti non professionali . . . . .	—	—	—	—	—	—	—	—	—	—	—	—		
	d) avvelenamenti non specificati . . . . .	—	1	—	1	1	—	—	—	3	2	1	—		
	<b>VI. - Malattie del sistema nervoso e degli organi dei sensi . . . . .</b>	<b>281</b>	<b>870</b>	<b>478</b>	<b>808</b>	<b>1.021</b>	<b>757</b>	<b>1.035</b>	<b>882</b>	<b>6.132</b>	<b>2.892</b>	<b>117</b>	<b>23</b>		
80	Encefalite (non epidemica) . . . . .	4	8	4	10	23	6	6	7	68	34	1	—		
	a) ascesso intracranico . . . . .	1	2	—	3	5	2	—	2	15	8	—	—		
	b) altre forme di encefalite . . . . .	3	6	4	7	18	4	6	5	53	26	1	—		
81	Meningite non meningococcica . . . . .	11	40	10	23	35	39	30	33	221	101	7	—		
	a) meningite semplice . . . . .	11	37	10	23	34	38	29	32	214	98	7	—		
	b) meningite cerebro-spinale acuta non meningococcica . . . . .	—	3	—	—	1	1	1	1	7	3	—	—		
82	Malattie del midollo spinale . . . . .	4	12	1	5	20	12	12	10	76	33	2	—		
83	Lesioni intracraniche d'origine vascolare . . . . .	189	731	402	637	743	600	880	715	4.897	2.404	68	15		
	a) emorragia cerebrale . . . . .	130	526	302	442	500	422	730	518	3.570	1.756	57	11		
	b) embolia o trombosi cerebrale . . . . .	26	93	61	124	149	92	57	84	686	356	4	1		
	c) rammollimento del cervello . . . . .	9	21	9	23	24	12	18	30	146	73	3	—		
	d) emiplegia ed altre paralisi da cause non specificate . . . . .	24	91	30	47	70	74	75	83	494	219	4	1		
	e) altre lesioni intracraniche . . . . .	—	—	—	1	—	—	—	—	1	—	—	—		
84	Malattie e deficienze mentali . . . . .	43	19	15	39	76	22	53	51	318	103	7	—		
	a) deficienza mentale . . . . .	11	2	3	12	10	1	10	20	69	26	3	—		
	b) schizofrenia (demenza precoce) . . . . .	25	5	—	11	34	12	11	20	118	26	2	—		
	c) psicosi maniaco-depressiva . . . . .	4	7	5	2	3	2	12	5	40	18	—	—		
	d) altre . . . . .	3	5	7	14	29	7	20	6	91	33	2	—		
85	Epilessia . . . . .	14	17	9	29	41	10	20	31	171	59	1	—		
86	Convulsioni dei bambini di età inferiore ai 5 anni . . . . .	4	24	23	34	39	45	9	17	195	89	25	—		
87	Altre malattie del sistema nervoso . . . . .	8	10	10	23	28	10	15	11	115	48	2	—		
	a) corea . . . . .	—	1	1	1	1	1	1	1	7	5	—	—		
	b) nevrite (non reumatica) . . . . .	1	1	—	2	—	1	3	2	10	6	1	—		
	c) paralisi agitante . . . . .	—	1	3	9	6	3	6	3	31	13	—	—		
	d) sclerosi a placche . . . . .	3	4	2	1	4	—	3	3	20	6	—	—		
	e) altre . . . . .	4	3	4	10	17	5	2	2	47	18	1	—		
88	Malattie degli organi della vista . . . . .	—	—	—	1	1	—	—	—	2	1	—	—		
89	Malattie dell'orecchio e dei seni mastoidei . . . . .	4	9	4	7	15	13	10	7	69	20	4	—		
	a) otite e altre malattie dell'orecchio senza indicazione di affezione mastoidea . . . . .	3	5	3	4	10	5	5	5	40	5	1	—		
	b) malattie dei seni mastoidei . . . . .	1	4	1	3	5	8	5	2	29	15	3	—		
	<b>VII. - Malattie dell'apparato circolatorio . . . . .</b>	<b>581</b>	<b>1.185</b>	<b>534</b>	<b>1.198</b>	<b>2.009</b>	<b>1.333</b>	<b>1.320</b>	<b>1.155</b>	<b>9.315</b>	<b>5.050</b>	<b>263</b>	<b>4</b>		
90 a 95	Malattie del cuore . . . . .	488	852	440	884	1.504	974	1.049	925	7.116	3.962	220	4		
90	Pericardite . . . . .	—	2	2	3	6	2	7	1	23	12	4	—		
	a) pericardite cronica, specificata come reumatica . . . . .	—	—	—	—	—	—	—	—	—	—	—	—		
	b) altre . . . . .	—	2	2	3	6	2	7	1	23	12	4	—		
91	Endocardite acuta non reumatica . . . . .	3	6	2	2	11	17	10	8	59	37	2	—		
	a) endocardite batterica acuta . . . . .	2	2	1	2	3	6	2	2	20	14	1	—		
	b) endocardite batterica sub-acuta . . . . .	1	1	—	—	6	5	3	5	21	12	—	—		
	c) altre forme di endocardite acuta o sub-acuta (escluse le forme arteriosclerotiche) . . . . .	—	3	1	—	2	6	5	1	18	11	1	—		
92	Affezioni croniche delle valvole cardiache e dell'endocardio . . . . .	123	156	116	133	297	204	226	180	1.435	854	62	—		
	a) malattie dell'orificio aortico, senza lesione della mitrale . . . . .	3	10	5	8	3	5	1	6	41	18	1	—		
	b) altre affezioni valvolari precisate, comprese quelle da reumatismo articolare acuto . . . . .	41	50	22	56	148	91	89	37	534	323	13	—		
	c) lesioni valvolari non specificate o endocardite non specificata . . . . .	79	96	89	69	146	108	136	137	860	513	48	—		
93	Malattie del miocardio . . . . .	266	529	236	583	809	514	599	599	4.135	2.330	101	—		
	a) miocardite acuta . . . . .	—	6	3	6	11	7	13	3	49	27	1	—		
	b) miocardite cronica specificata come reumatica . . . . .	2	3	—	2	1	1	—	1	10	3	1	—		
	c) degenerazione e infarto cardiaco; sclerosi del miocardio o miocardite cronica, non specificata come reumatica . . . . .	134	260	135	324	381	136	315	313	1.998	1.130	58	—		
	d) miocardite non specificata come acuta o cronica . . . . .	130	260	98	251	416	370	271	282	2.078	1.170	41	—		
94	Malattie delle arterie coronarie ed angina di petto . . . . .	12	51	24	44	56	70	46	42	345	132	15	—		
	a) malattie delle arterie coronarie . . . . .	2	4	3	7	4	12	1	3	36	16	2	—		
	b) angina di petto, senza indicazione di malattia delle arterie coronarie . . . . .	10	47	21	37	52	58	45	39	309	116	13	—		

(\*) Cfr. la corrispondente nota a pag. 258.

(a) Cfr. la nota (a) a pag. 306. — (b) Cfr. la nota (3) a pag. 6.

cause (\*) - Italia, Regioni e Provincie.  
1942

VENEZIA GIULIA E ZARA					EMILIA									TOSCANA							NUMERI DELL'ELENCO NOSOLOGICO (Nom. dett.)
Istria (Pola)	Trieste	Zara	TOTALE		Bologna	Ferrara	Forlì	Modena	Parma	Piacenza	Ravenna	Reggio nell'Emilia	TOTALE		Apuania (h)	Arezzo	Firenze	Grosseto	Livorno	Lucca	
			MF	F									MF	F							
16	16	17	18	19	20	21	22	23	24	25	26	27	28	29	30	31	32	33	34	35	36
			1	1				1				1		2		1	1	1			79
																					b
			1	1				1				1		2		1	1				c
																					d
<b>362</b>	<b>409</b>	<b>37</b>	<b>1.162</b>	<b>541</b>	<b>1.495</b>	<b>599</b>	<b>780</b>	<b>798</b>	<b>638</b>	<b>507</b>	<b>472</b>	<b>591</b>	<b>5.880</b>	<b>2.602</b>	<b>272</b>	<b>655</b>	<b>1.465</b>	<b>302</b>	<b>427</b>	<b>690</b>	
	4		6	2	5	10	7	4	4	2	1	2	35	16	5	1	13	2	4	2	80
	3		4	1	2	1		2	1				6	2	1		3		1	1	a
	1		2	1	3	9	7	2	3	2	1	2	29	14	4	1	10	2	3		b
7	16	2	35	9	52	22	19	28	11	16	6	10	164	75	7	18	54	6	12	15	81
6	16	2	34	9	48	21	19	28	11	16	6	10	159	71	7	18	51	6	12	15	a
1			1		4								5				3				b
3	4		14	5	16	2	11	4	12	6	6	9	66	29	4	6	20	5	3	6	82
269	325	33	845	415	1.146	484	673	713	549	404	423	510	4.902	2.211	234	517	1.184	269	382	489	83
212	231	28	639	305	670	286	487	510	375	322	264	337	3.251	1.463	188	394	852	188	293	370	a
22	38	4	87	45	313	111	109	101	52	50	97	95	928	458	20	52	185	26	45	65	b
6	46		61	36	91	32	13	41	78	6	20	22	303	115	4	15	40	12	13	17	c
29	10	1	58	29	72	54	64	61	44	26	42	56	419	174	22	56	107	43	31	37	d
						1							1								e
12	6		56	25	171	46	4	7	26	44	6	20	324	110	3	76	80	2	1	123	84
2	2		10	4	57	9	1	1	6	6	2	1	83	29	1	13	23			25	a
3	2		24	9	79	13			12	30		2	136	42		32	29			32	b
2	1		3	2	12	15		1	2		1	1	32	17		14	4			48	c
5	1		19	10	23	9	3	5	6	8	3	16	73	22	2	17	24	2	1	18	d
8	11		33	12	55	9	10	15	17	15	5	22	148	49	5	17	38	6	3	34	85
48	19		118	54	10	18	35	11	6	8	9	9	106	47	8	9	20	9	12	6	86
9	8		25	11	27	5	12	11	5	8	10	4	82	45	4	4	44	1	4	9	87
			1	1	2	1	1					1	5	3			2				a
			2	2	2		2	1				2	6	3		2	3			3	b
4	2		6	3	9	1	4	4	4	2	6	1	31	22	1		25	1	2	4	c
4	4		9	3	10	1	3	1	1	1	1	1	19	11	2		5				d
1	2		7	2	6	2	2	5		5	1	1	21	6	1	2	9		2	2	e
	1	1	2				1						1			1					88
6	15	1	28	8	13	3	8	5	8	4	6	5	52	20	2	6	12	2	6	6	89
6	11		19	5	7		5	3	6	3	5	3	32	11		5	3	2	5	3	a
	4	1	9	3	6	3	3	2	2	1	1	2	20	9	2	1	9		1	3	b
<b>414</b>	<b>826</b>	<b>39</b>	<b>2.018</b>	<b>1.010</b>	<b>1.886</b>	<b>737</b>	<b>794</b>	<b>957</b>	<b>818</b>	<b>667</b>	<b>614</b>	<b>650</b>	<b>7.123</b>	<b>3.667</b>	<b>566</b>	<b>602</b>	<b>2.156</b>	<b>332</b>	<b>856</b>	<b>1.034</b>	
<b>327</b>	<b>623</b>	<b>33</b>	<b>1.644</b>	<b>823</b>	<b>1.434</b>	<b>521</b>	<b>543</b>	<b>691</b>	<b>597</b>	<b>531</b>	<b>425</b>	<b>460</b>	<b>5.202</b>	<b>2.816</b>	<b>471</b>	<b>465</b>	<b>1.644</b>	<b>239</b>	<b>619</b>	<b>759</b>	90 a 95
	6		12	5	3	3	2		3	1		1	13	3			1		1	2	90
																					a
1	6		12	5	3	3	2		3	1		1	13	3			1		1	2	b
2	13		19	11	7	4	7	4	7	2	4	2	37	21		4	6	6	2	1	91
1	4		6	3	2	3	2	1	5		1	1	15	9		2	2	1			a
	2		3	2	5		2	2	1	2	1	1	13	9		1	3	4	2	1	b
1	7		10	6		1	3	1	1			1	9	3		1	1	1			c
85	119	7	376	198	271	146	181	194	180	117	79	119	1.287	737	218	171	292	95	147	234	92
4	10		17	4	22	4	5	7	5	6	2	4	55	25	3	2	15	6	11	7	a
19	37		91	52	141	64	66	78	76	53	28	61	567	337	74	51	113	36	64	101	b
62	7	7	268	142	108	78	110	109	99	58	49	54	665	375	141	118	164	53	72	126	c
178	352	15	868	442	860	273	256	236	279	299	237	194	2.634	1.448	146	121	580	80	295	320	93
	4	1	11	3	7	3	6	12	2	5	5	1	41	24		1	8	3	3	4	a
	1		11	7	2		6		3		1	2	8	5	1				2		b
108	287	5	583	303	375	118	132	117	138	140	149	79	1.248	680	79	38	228	26	167	144	c
69	60	9	263	129	476	152	118	107	136	154	82	112	1.337	739	66	82	344	51	123	172	d
16	55	2	104	28	109	40	31	39	33	20	58	25	355	110	5	36	122	10	47	25	94
2	12		18	4	22	3	4	3	6	3	9	2	52	20		1	14	1	11		a
14	43	2	86	24	87	37	27	36	27	17	49	23	303	90	5	35	108	9	36	25	b

Segue Tav. 82. — Morti per  
Segue Ann

NUMERI DELL'ELENCO NOSOLOGICO (Nom. dett.)	CAUSE DI MORTE (a) (Nuova nomenclatura - Conf. Internaz. 1938)	VENETO									TOTALE		Carnaro (Fiume)	Gorizia
		Belluno	Padova	Rovigo	Treviso	Udine	Venezia	Verona	Vicenza	MF	F			
										3	4	5		
1	2	3	4	5	6	7	8	9	10	11	12	13	14	
95	Altre malattie del cuore . . . . .	84	108	60	119	325	167	161	95	1.119	597	36	97	
	a) malattie funzionali del cuore, senza specificazione di lesione organica . . . . .	2	2	1	1	4	9	5	3	27	14	—	—	
	b) malattie del cuore specificate come reumatiche, senz'altra indicazione . . . . .	1	—	1	—	3	1	—	—	7	3	1	—	
	c) altre malattie del cuore e non specificate . . . . .	81	106	58	118	318	157	155	92	1.085	580	35	97	
96	Aneurisma . . . . .	—	—	—	1	—	—	—	—	1	—	—	—	
97	Arteriosclerosi . . . . .	77	288	69	255	430	305	214	179	1.817	907	33	2	
98	Gangrena . . . . .	5	23	17	34	32	23	30	30	194	82	6	—	
99	Altre malattie delle arterie . . . . .	4	5	4	9	14	15	10	5	66	32	1	—	
100	Malattie delle vene (varici, emorroidi, flebiti, ecc.) . . . . .	2	4	3	9	11	8	12	7	56	37	1	—	
	a) varici . . . . .	1	3	2	1	3	1	4	4	19	15	—	—	
	b) altre malattie delle vene . . . . .	1	1	1	8	8	7	8	3	37	22	1	—	
101	Malattie del sistema linfatico . . . . .	1	3	—	—	2	5	—	1	12	5	—	—	
102	Iperensione arteriosa idiopatica . . . . .	1	8	1	5	14	1	5	7	42	19	2	—	
103	Altre malattie dell'apparato circolatorio . . . . .	3	2	—	1	2	2	—	1	11	6	—	—	
	<b>VIII. - Malattie dell'apparato respiratorio (non indicate come tubercolari) . . . . .</b>	<b>421</b>	<b>1.144</b>	<b>485</b>	<b>1.051</b>	<b>1.419</b>	<b>1.182</b>	<b>970</b>	<b>929</b>	<b>7.601</b>	<b>3.433</b>	<b>201</b>	<b>43</b>	
104	Malattie delle fosse nasali e annessi . . . . .	1	—	2	1	2	—	—	—	6	2	—	—	
	a) malattie delle fosse nasali . . . . .	—	—	—	—	—	—	—	—	—	—	—	—	
	b) altre, compresa la sinusite . . . . .	1	—	2	1	2	—	—	—	6	2	—	—	
105	Malattie della laringe . . . . .	—	8	—	4	3	6	3	6	30	9	—	—	
106	Bronchite . . . . .	70	139	72	151	225	153	142	108	1.060	547	31	—	
	a) acuta . . . . .	12	26	32	23	36	54	22	33	238	118	1	—	
	b) cronica . . . . .	40	50	13	72	74	43	53	36	381	191	23	—	
	c) non specificata . . . . .	18	63	27	56	115	56	67	39	441	238	7	—	
107 a 109	<b>Broncopolmonite e polmonite . . . . .</b>	<b>273</b>	<b>822</b>	<b>349</b>	<b>750</b>	<b>977</b>	<b>880</b>	<b>678</b>	<b>688</b>	<b>5.417</b>	<b>2.470</b>	<b>149</b>	<b>3</b>	
107	Broncopolmonite . . . . .	205	679	285	579	777	746	550	582	4.403	2.068	106	2	
108	Polmonite lobare (pneumococcica) . . . . .	66	143	64	171	200	134	128	106	1.014	402	43	—	
110	Pleurite non specificata come tubercolare . . . . .	21	49	12	31	52	30	42	27	264	109	5	—	
	a) empiema . . . . .	10	21	—	8	10	13	14	5	81	27	3	—	
	b) altre forme di pleurite e pleurite senza altra indicazione . . . . .	11	28	12	23	42	17	28	22	183	82	2	—	
111	Congestione cronica o non specificata, edema, embolia, infarto emorragico e trombosi del polmone . . . . .	10	14	8	11	19	11	17	15	105	48	4	—	
	a) infarto emorragico del polmone (embolia polmonare) . . . . .	—	3	—	1	2	2	3	—	11	8	—	—	
	b) edema acuto del polmone . . . . .	2	3	1	—	2	6	1	4	19	7	—	—	
	c) congestione cronica o non specificata del polmone . . . . .	8	8	7	10	15	3	13	11	75	33	4	—	
112	Asma . . . . .	20	60	22	47	75	35	47	35	341	159	9	—	
113	Enfisema polmonare . . . . .	4	7	5	13	21	3	6	8	67	28	—	—	
114	Altre malattie dell'apparato respiratorio . . . . .	22	45	15	43	45	64	35	42	311	61	3	—	
	a) silicosi e altre pneumoconiosi professionali . . . . .	4	—	—	1	—	—	2	2	9	—	—	—	
	b) altre malattie professionali dell'apparato respiratorio . . . . .	—	—	1	—	—	—	—	—	1	—	—	—	
	c) gangrena del polmone . . . . .	1	3	3	4	5	18	5	8	47	10	1	—	
	d) ascesso del polmone . . . . .	13	35	8	35	37	43	26	23	220	39	2	—	
	e) altre malattie dell'apparato respiratorio non specificate come professionali . . . . .	4	7	3	3	3	3	2	9	34	12	—	—	
	<b>IX. - Malattie dell'apparato digerente . . . . .</b>	<b>217</b>	<b>535</b>	<b>280</b>	<b>597</b>	<b>1.000</b>	<b>690</b>	<b>641</b>	<b>505</b>	<b>4.465</b>	<b>1.915</b>	<b>197</b>	<b>—</b>	
115	Malattie della cavità boccale, dei suoi annessi, della faringe e delle amigdale, comprese le vegetazioni adenoidi . . . . .	4	6	8	10	17	7	9	19	80	45	3	—	
	a) affezioni dei denti e delle gengive . . . . .	—	1	2	2	3	1	—	2	11	8	1	—	
	b) angina settica streptococcica, ecc. . . . .	1	3	1	3	6	2	3	9	28	17	—	—	
	c) altre affezioni delle amigdale e della faringe . . . . .	3	2	4	4	8	4	6	8	39	18	2	—	
	d) altre localizzazioni e non specificate . . . . .	—	—	1	1	—	—	—	—	2	2	—	—	
116	Malattie dell'esofago . . . . .	—	1	—	—	—	1	1	—	3	3	1	—	
117	Ulcera dello stomaco o del duodeno . . . . .	34	34	14	55	112	49	45	33	376	68	18	—	
	a) stomaco . . . . .	21	20	10	32	67	32	21	22	225	49	16	—	
	b) duodeno . . . . .	13	14	4	23	45	17	24	11	151	19	2	—	

(\*) Cfr. la corrispondente nota a pag. 258.

(a) Cfr. la nota (a) a pag. 306. — (b) Cfr. la nota (3) a pag. 6.

cause (\*). - Italia, Regioni e Provincie.

942

VENEZIA GIULIA E ZARA					EMILIA										TOSCANA						NUMERI DELL'ELENCO NOSOLOGICO (Nom. dett.)
Istria (Pola)	Trieste	Zara	TOTALE		Bologna	Ferrara	Forlì	Modena	Parma	Piacenza	Ravenna	Reggio nell'Emilia	TOTALE		Apuania (b)	Arezzo	Firenze	Grosseto	Livorno	Lucca	
			MF	F									MF	F							
15	16	17	18	19	20	21	22	23	24	25	26	27	28	29	30	31	32	33	34	35	36
45	78	9	265	139	184	55	66	218	95	92	47	119	876	497	102	133	643	48	127	177	95
1	—	—	3	1	11	1	2	2	2	—	1	4	23	15	4	3	8	—	1	3	a
—	—	—	1	1	4	—	—	—	1	1	—	—	6	4	—	—	1	1	1	—	b
44	78	9	261	137	169	54	64	216	92	91	46	115	847	478	98	130	634	47	125	174	c
—	—	—	—	—	1	—	—	—	—	—	1	—	2	1	—	—	—	—	1	—	96
72	172	2	303	159	343	148	197	204	168	95	144	151	1.450	664	71	122	428	76	210	227	97
10	16	3	41	12	66	34	35	37	23	13	27	27	262	87	14	8	45	13	14	30	98
2	8	—	16	6	16	18	10	9	14	15	7	5	94	44	4	—	24	1	6	6	99
1	2	1	5	2	8	6	3	8	7	7	6	4	49	25	4	3	7	1	5	6	100
1	2	1	4	1	3	1	—	1	3	1	3	1	13	4	2	—	3	—	5	2	a
—	—	—	1	1	5	5	3	7	4	6	3	3	36	21	2	3	4	1	—	4	b
1	—	—	1	1	6	—	—	—	2	—	—	—	8	6	2	1	—	1	1	—	101
—	4	—	6	5	12	10	6	8	9	4	4	1	54	23	—	2	8	1	—	6	102
1	1	—	2	2	—	—	—	—	—	—	—	2	2	1	—	1	—	—	—	—	103
<b>718</b>	<b>700</b>	<b>87</b>	<b>2.141</b>	<b>849</b>	<b>1.096</b>	<b>558</b>	<b>758</b>	<b>667</b>	<b>575</b>	<b>451</b>	<b>394</b>	<b>538</b>	<b>5.037</b>	<b>2.282</b>	<b>333</b>	<b>558</b>	<b>1.811</b>	<b>264</b>	<b>644</b>	<b>720</b>	
—	1	—	1	1	—	—	—	1	—	—	1	—	2	—	—	1	—	—	—	—	104
—	1	—	1	1	—	—	—	1	—	—	1	—	2	—	—	1	—	—	—	—	a
2	3	1	8	4	4	2	2	6	2	1	2	1	20	12	1	5	2	1	—	3	105
153	103	4	343	139	144	59	154	115	130	81	78	96	857	452	59	97	308	51	132	142	106
48	9	—	66	31	27	9	29	14	14	14	10	21	138	75	11	17	28	7	19	13	a
70	75	—	201	79	82	26	71	46	64	24	51	47	411	236	23	47	149	20	78	65	b
35	19	3	76	29	35	24	54	55	52	43	17	28	308	171	25	33	131	24	35	64	c
<b>470</b>	<b>454</b>	<b>67</b>	<b>1.458</b>	<b>606</b>	<b>778</b>	<b>423</b>	<b>496</b>	<b>469</b>	<b>379</b>	<b>311</b>	<b>266</b>	<b>374</b>	<b>3.436</b>	<b>1.532</b>	<b>222</b>	<b>392</b>	<b>1.288</b>	<b>166</b>	<b>443</b>	<b>480</b>	107 a 109
366	279	37	1.028	441	631	347	406	390	310	237	218	298	2.837	1.328	160	316	998	132	337	354	107
104	175	30	430	165	147	76	90	79	69	74	48	76	659	264	62	76	290	34	106	126	108
19	40	1	90	30	67	10	20	18	21	19	20	18	193	51	16	17	71	8	15	34	110
11	25	—	44	17	19	2	6	2	3	4	4	3	43	11	3	3	24	1	2	7	a
8	15	1	46	13	48	8	14	16	18	15	16	15	150	40	13	14	47	7	13	27	b
7	7	1	21	11	12	14	17	9	4	6	2	7	71	35	6	8	63	9	13	11	111
1	2	—	1	2	2	1	—	—	1	—	—	—	4	1	—	—	8	—	—	—	a
6	5	1	17	9	4	6	6	5	4	3	—	1	25	13	1	2	9	1	1	2	b
44	13	2	90	29	51	32	51	39	23	17	21	25	259	108	16	27	40	20	20	39	112
7	41	6	62	14	5	3	5	1	1	3	1	6	25	10	—	5	6	5	5	2	113
16	38	5	68	15	35	15	13	9	15	13	3	11	114	22	13	6	33	4	16	9	114
—	—	—	—	—	—	—	—	—	—	—	—	—	1	—	—	—	—	1	—	—	a
2	5	1	10	3	4	1	3	2	1	1	—	—	12	3	4	—	3	—	1	—	c
10	30	4	50	9	26	13	8	6	13	12	3	8	89	17	8	5	29	2	15	7	d
4	3	—	8	3	5	1	1	1	1	—	—	3	12	2	1	1	1	—	—	2	e
<b>484</b>	<b>555</b>	<b>77</b>	<b>1.558</b>	<b>709</b>	<b>718</b>	<b>315</b>	<b>515</b>	<b>381</b>	<b>372</b>	<b>283</b>	<b>228</b>	<b>437</b>	<b>3.249</b>	<b>1.286</b>	<b>267</b>	<b>375</b>	<b>914</b>	<b>188</b>	<b>356</b>	<b>430</b>	
4	8	1	21	6	11	5	11	6	3	4	3	9	52	27	2	7	13	—	3	13	115
2	4	1	10	4	4	1	2	2	2	1	—	1	11	5	—	—	3	—	2	4	a
2	3	—	9	1	5	2	5	2	1	—	—	—	17	8	2	2	3	—	—	3	b
—	—	—	—	—	—	—	—	—	—	—	—	—	4	20	—	5	6	—	1	6	c
—	—	—	—	—	—	—	—	—	—	—	—	—	4	4	—	—	1	—	—	—	d
—	—	—	1	1	—	—	—	1	1	1	—	1	4	1	—	—	1	—	—	2	116
47	88	3	198	34	79	24	38	24	41	25	15	36	282	54	15	36	126	23	41	45	117
34	53	2	139	27	38	11	28	18	26	19	10	30	180	35	10	29	82	20	27	32	a
7	35	1	59	7	41	13	10	6	15	6	5	6	102	19	5	7	44	3	14	13	b

NUMERI DELL'ELENCO NOSOLOGICO (Nom. dett.)	CAUSE DI MORTE (a) (Nuova nomenclatura - Conf. Internaz. 1938)	VENETO									TOTALE		Carnaro (Fiume)	Gorizia
		Belluno	Padova	Rovigo	Treviso	Udine	Venezia	Verona	Vicenza	MF	F			
										3	4	5		
118	Altre malattie dello stomaco . . . . .	8	12	5	11	15	6	17	12	86	36	3		
119	Diarrea ed enterite (al disotto di 2 anni) . . . . .	68	231	122	209	443	283	266	208	1.830	833	110		
120	Diarrea, enterite ed ulcerazione intestinale (2 anni ed oltre) . . . . .	21	58	37	68	111	77	74	49	495	200	17		
	a) diarrea ed enterite (senza indicazione d'ulcerazione) . . . . .	20	54	36	66	107	72	70	48	473	192	16		
	b) ulcerazione intestinale (eccettuate quelle del duodeno) . . . . .	1	4	1	2	4	5	4	1	22	8	1		
121	Appendicite . . . . .	14	22	18	51	58	29	47	28	267	117	4		
122	Ernia, occlusione intestinale . . . . .	33	46	17	68	79	90	48	53	434	196	16		
	a) ernia . . . . .	13	20	6	23	29	29	20	12	152	62	5		
	b) occlusione intestinale . . . . .	20	26	11	45	50	61	28	41	282	134	11		
123	Altre malattie dell'intestino . . . . .	5	11	—	8	14	10	13	7	68	30	2		
	a) diverticolite . . . . .	—	—	—	—	—	—	—	2	2	—	—		
	b) altre malattie dell'intestino . . . . .	5	11	—	8	14	10	13	5	66	30	2		
124	Cirrosi del fegato . . . . .	12	37	24	45	64	47	42	32	303	88	10		
	a) con indicazione d'alcolismo . . . . .	—	1	1	6	6	2	3	1	20	4	1		
	b) senza indicazione d'alcolismo . . . . .	12	36	23	39	58	45	39	31	283	84	9		
125	Altre malattie del fegato . . . . .	5	14	10	21	22	20	17	15	124	57	5		
	a) atrofia gialla acuta, non in relazione con la gravidanza o con lo stato puerperale . . . . .	—	4	2	4	3	7	—	3	23	7	1		
	b) altre malattie del fegato . . . . .	5	10	8	17	19	13	17	12	101	50	4		
126	Calcoli biliari . . . . .	2	12	5	10	12	15	16	9	81	68	1		
127	Altre malattie della vescichetta e delle vie biliari . . . . .	2	9	6	7	17	8	10	16	75	49	2		
	a) colecistite senza indicazione di calcoli biliari . . . . .	2	8	3	7	13	7	6	10	56	41	2		
	b) altre . . . . .	—	1	3	—	4	1	4	6	19	8	—		
128	Malattie del pancreas . . . . .	—	3	2	3	1	2	—	1	12	4	1		
129	Peritonite senza causa indicata . . . . .	9	39	12	31	35	46	36	23	231	121	4		
	<b>X. - Malattie dell'apparato urinario e dell'apparato genitale (escluse le veneree, gravidiche o puerperali)</b>	<b>128</b>	<b>217</b>	<b>110</b>	<b>277</b>	<b>357</b>	<b>277</b>	<b>198</b>	<b>213</b>	<b>1.777</b>	<b>711</b>	<b>51</b>		
130 a 132	<b>Nefriti . . . . .</b>	<b>78</b>	<b>142</b>	<b>66</b>	<b>186</b>	<b>231</b>	<b>199</b>	<b>111</b>	<b>152</b>	<b>1.165</b>	<b>608</b>	<b>33</b>		
130	Nefrite acuta . . . . .	13	32	16	38	31	40	26	36	232	106	4		
131	Nefrite cronica . . . . .	48	54	40	84	120	107	49	67	569	305	19		
	a) consecutiva ad una nefrite acuta . . . . .	—	1	1	1	1	3	—	1	8	2	—		
	b) di natura arteriosclerotica . . . . .	32	31	25	39	63	59	23	25	297	150	9		
	c) senza altra indicazione . . . . .	16	22	14	44	56	45	26	41	264	153	10		
132	Nefrite non specificata . . . . .	17	56	10	64	80	52	36	49	364	197	10		
133	Altre malattie dei reni, dei bacinetti e degli ureteri (escluse le malattie gravidiche) . . . . .	10	16	5	8	23	13	11	8	94	43	5		
	a) pielite, pielonefrite, pielocistite . . . . .	3	7	3	5	18	9	8	6	59	26	4		
	b) altre . . . . .	7	9	2	3	5	4	3	2	35	17	1		
134	Calcoli delle vie urinarie . . . . .	—	1	2	5	6	3	2	3	22	5	2		
	a) calcoli dei reni e delle vie urinarie superiori . . . . .	—	1	2	5	5	1	2	3	19	5	1		
	b) calcoli della vescica . . . . .	—	—	—	—	1	2	—	—	3	—	1		
	c) calcoli, senza altra indicazione . . . . .	—	—	—	—	—	—	—	—	—	—	—		
135	Malattie della vescica (esclusi i tumori) . . . . .	5	16	5	9	14	13	5	10	77	21	2		
	a) cistite . . . . .	5	15	2	8	13	3	4	8	58	20	1		
	b) altre . . . . .	—	1	3	1	1	10	1	2	19	1	1		
136	Malattie dell'uretra, ascesso urinoso, ecc. . . . .	1	3	—	—	1	2	7	1	15	—	1		
	a) restringimento uretrale . . . . .	—	2	—	—	1	2	6	—	11	—	1		
	b) altre . . . . .	1	1	—	—	—	—	1	1	4	—	—		
137	Malattie della prostata . . . . .	31	36	27	64	76	41	52	35	362	—	8		
	a) ipertrofia della prostata . . . . .	18	32	26	51	65	37	40	32	301	—	8		
	b) altre . . . . .	13	4	1	13	11	4	12	3	61	—	—		
138	Malattie degli organi genitali maschili, non indicate come veneree . . . . .	—	1	1	—	1	1	3	1	8	—	—		
139	Malattie degli organi genitali femminili, non indicate come veneree, gravidiche o puerperali . . . . .	3	2	4	5	5	5	7	3	34	34	—		
	a) ovaia, tromba e parametro . . . . .	1	1	2	2	2	4	5	1	18	18	—		
	b) utero . . . . .	2	—	2	3	2	1	2	2	15	15	—		
	c) mammella . . . . .	—	—	—	—	1	—	—	—	1	1	—		
	d) altre . . . . .	—	—	—	—	—	—	—	—	—	—	—		

(\*) Cfr. la corrispondente nota a pag. 258.

(a) Cfr. la nota (a) a pag. 306. — (b) Cfr. la nota (3) a pag. 6.

cause (\*). - Italia, Regioni e Provincie.  
1942

VENEZIA GIULIA E ZARA					EMILIA									TOSCANA						NUMERI DELL'ELENCO NOSOLOGICO (Nom. dett.)	
Istria (Pola)	Trieste	Zara	TOTALE		Bologna	Ferrara	Forlì	Modena	Parma	Piacenza	Ravenna	Reggio nell'Emilia	TOTALE		Apuania (b)	Arezzo	Firenze	Grosseto	Livorno		Lucca
			MF	F									MF	F							
15	16	17	18	19	20	21	22	23	24	25	26	27	28	29	30	31	32	33	34	35	36
1	4	1	17	6	10	3	12	9	9	6	5	9	63	30	5	5	15	4	5	4	118
269	165	26	644	319	115	130	211	131	80	60	57	135	919	384	120	138	141	63	95	102	119
39	82	12	171	98	102	29	47	44	46	54	25	76	423	187	41	52	115	23	50	104	120
39	75	12	161	92	97	27	46	42	42	52	22	72	400	176	39	51	113	22	46	101	a
	7		10	6	5	2	1	2	4	2	3	4	23	11	2	1	2	1	4	3	b
18	37	3	75	36	71	18	49	31	40	14	12	35	270	112	4	20	65	11	17	11	121
30	76	7	162	82	114	46	72	39	58	35	34	39	437	198	32	38	179	29	57	58	122
12	31	6	70	43	47	19	23	14	27	7	12	19	168	70	11	14	60	9	25	18	a
18	45	1	92	39	67	27	49	25	31	28	22	20	269	128	21	24	119	20	32	40	b
1	1	6	10	7	15	2	7	6	3	10	1	1	45	23	7	7	14	7	4	6	123
					1								1	1							a
1	1	6	10	7	14	2	7	6	3	10	1	1	44	22	7	7	14	7	4	6	b
39	43	5	122	38	74	12	28	36	43	26	45	39	303	69	20	27	96	16	31	31	124
2	7		13	4			1	1	2	1	5	2	12	1	1	1			3	1	a
37	36	5	109	34	74	12	27	35	41	25	40	37	291	68	19	26	95	16	28	30	b
6	6	3	26	11	30	15	10	12	9	12	3	19	110	32	8	10	23	2	7	7	125
2			3	3	9		1	1	1	4	1	3	20	5	3	4				3	a
4	6	3	23	8	21	15	9	11	8	8	2	16	90	27	5	10	19	2	7	4	b
6	15	1	28	22	17	4	7	4	11	6	9	6	64	49	4	3	19	2	8	5	126
6	12	3	29	19	19	3	5	8	6	6	5	4	56	29		5	19	5	10	6	127
3	8	2	20	13	17	2	5	6	4	4	3	2	43	23		4	17	3	9	5	a
3	4	1	9	6	2	1		2	2	2	2	2	13	6		1	2	2	1	1	b
2	1		5	4	2	1	1	2		1	1		8	3			3		1		128
16	17	6	49	26	59	23	17	28	22	23	13	28	213	88	9	27	85	3	27	36	129
<b>140</b>	<b>170</b>	<b>16</b>	<b>454</b>	<b>191</b>	<b>351</b>	<b>113</b>	<b>189</b>	<b>184</b>	<b>157</b>	<b>93</b>	<b>88</b>	<b>161</b>	<b>1.336</b>	<b>496</b>	<b>92</b>	<b>136</b>	<b>493</b>	<b>52</b>	<b>130</b>	<b>219</b>	
<b>102</b>	<b>109</b>	<b>12</b>	<b>314</b>	<b>163</b>	<b>235</b>	<b>65</b>	<b>120</b>	<b>128</b>	<b>91</b>	<b>64</b>	<b>43</b>	<b>108</b>	<b>854</b>	<b>402</b>	<b>67</b>	<b>98</b>	<b>345</b>	<b>34</b>	<b>73</b>	<b>165</b>	130 a 132
23	10	6	55	27	25	11	26	30	11	7	9	15	134	68	9	24	27	4	7	19	130
56	87	2	186	101	143	29	46	53	59	32	23	50	435	200	34	35	225	16	34	81	131
		1	1	1	3	1	1	1	4			7	17	6		1	1		1	1	a
16	24		53	33	86	13	23	22	23	22	10	24	222	102	12	18	180	9	19	43	b
40	63	1	132	67	56	15	22	30	32	10	13	19	196	90	22	16	44	7	14	38	c
23	12	4	73	35	67	25	48	45	21	25	11	43	285	134	24	39	93	14	32	65	132
8	14	2	31	14	15	5	7	8	9	7	12	8	71	36	4	4	35	2	4	8	133
4	11	2	23	12	9	4	5	4	5	4	8	6	45	21	2	2	25	2	4	6	a
4	3		8	2	6	1	2	4	4	3	4	2	26	15	2	2	10			2	b
1	10		14	3	10	4	10	3		2	6	3	38	8	2	3	6		4	2	134
	7		9	3	8	1	7	1		1	2		20	6	1	1	3		3	1	a
1	3		5		2	3	3	2		1	4	3	18	4	1	2			1	1	b
																					c
10	4		17	4	12	2	8	9	4	2	2	6	45	11	3	13	31	3	4	10	135
8	3		13	4	8	2	8	6	3	2	2	5	36	11	2	8	26	3	3	8	a
2	1		4		4			3	1			1	9		1	5	5		1	2	b
3	5		9		4		1	1	1	2	1		10		1		9		5		136
2	3		6		3		1	1	1	1	1		6						3		a
1	2		3		1			1	1	1	1		4		1		9		2		b
14	24	1	61		66	35	37	28	45	13	22	31	277		15	17	63	8	36	29	137
12	24	1	55		50	32	22	23	43	11	18	23	222		12	16	47	5	14	22	a
2			6		16	3	15	5	2	2	4	8	55		3	1	16	3	22	7	b
	1		1						1		1		2				1	1		2	138
2	3	1	7	7	9	2	6	7	6	3	1	5	39	39		1	3	4	4	3	139
	2		3	3	7	1	3	2	4	1	1	2	21	21			2	3	3	2	a
2	1	1	4	4	2	1	2	3	2	2		3	15	15		1		1	1	1	b
													2	2							c
													1	1			1				d

Segue Tav. 82. — Morti per  
Segue Anno

NUMERI DELL'ELENCO NECROLOGICO (Nom. dett.)	CAUSE DI MORTE (a) (Nuova nomenclatura - Conf. Internaz. 1938)	VENETO										Carnaro (Fiume)	Gorizia
		Belluno	Padova	Rovigo	Treviso	Udine	Venezia	Verona	Vicenza	TOTALE			
										MF	F		
1	2	3	4	5	6	7	8	9	10	11	12	13	14
	<b>XI. - Malattie della gravidanza, parto e puerperio . . .</b>	<b>10</b>	<b>27</b>	<b>19</b>	<b>16</b>	<b>24</b>	<b>15</b>	<b>28</b>	<b>24</b>	<b>163</b>	<b>163</b>	<b>4</b>	<b>4</b>
140	Infezione in seguito ad aborto . . . . . a) aborto spontaneo, provocato per ragioni terapeutiche o d'origine non specificata . . . . . b) aborto provocato per altre ragioni, escluse le terapeutiche . . . . .	—	1	—	1	2	1	1	2	8	8	—	—
141	Aborto non specificato come settico (senza indicazione d'infezione) . . . . . a) aborto spontaneo, provocato per ragioni terapeutiche o d'origine non specificata . . . . . b) aborto provocato per altre ragioni, escluse le terapeutiche . . . . .	—	—	1	—	—	—	—	—	1	1	—	—
142	Gestazione ectopica . . . . . a) con indicazione d'infezione . . . . . b) con indicazione di emorragia, ma non d'infezione . . . . . c) altri casi . . . . .	1	2	1	2	3	—	2	3	14	14	—	—
143	Emorragie della gravidanza . . . . . a) emorragia da placenta previa . . . . . b) emorragia per separazione prematura della placenta, altre emorragie accidentali prima del parto (aborto escluso) . . . . . c) altre emorragie nel corso della gravidanza e non specificate . . . . .	2	2	—	—	1	—	—	—	5	5	—	—
144	Tossiemie della gravidanza . . . . . a) eclampsia gravidica . . . . . b) albuminuria e nefrite della gravidanza . . . . . c) atrofia gialla acuta del fegato (gravidica) . . . . . d) altre . . . . .	1	5	5	1	3	3	4	4	26	26	—	—
145	Altre malattie e accidenti della gravidanza . . . . .	—	—	2	—	—	—	1	1	4	4	—	—
146	Emorragie nel corso del parto e dello stato puerperale . . . . . a) emorragie da placenta previa nel corso del parto . . . . . b) emorragie per distacco prematuro della placenta nel corso del parto . . . . . c) altre emorragie durante il parto . . . . . d) emorragie dopo il parto . . . . .	2	5	3	5	6	4	8	6	39	39	—	—
147	Infezione durante il parto e lo stato puerperale . . . . . a) infezioni puerperali generali o locali (tetano puerperale incluso) con indicazione di pielite . . . . . b) senza indicazione di pielite . . . . . c) tromboflebite puerperale . . . . . d) embolia e morte improvvisa puerperale . . . . .	—	8	2	1	6	1	9	5	32	32	2	—
148	Tossiemia puerperale . . . . . a) eclampsia puerperale . . . . . b) albuminuria e nefrite puerperali . . . . . c) atrofia gialla acuta del fegato (puerperale) . . . . . d) altre tossiemie puerperali . . . . .	—	2	1	1	—	4	2	—	10	10	1	—
149	Altri accidenti del parto . . . . . a) lacerazione, rottura, o altri traumatismi degli organi pelvici durante il parto senza indicazione di emorragia . . . . . b) altri accidenti . . . . .	3	2	3	4	3	2	1	3	21	21	1	—
150	Altre malattie del parto e dello stato puerperale e non specificate . . . . . a) mastite durante il periodo puerperale e l'allattamento . . . . . b) psicosi puerperali . . . . . c) altre malattie e non specificate . . . . .	1	—	1	1	—	—	—	—	3	3	—	—
	<b>XII. - Malattie della pelle e del tessuto cellulare . . .</b>	<b>12</b>	<b>27</b>	<b>16</b>	<b>23</b>	<b>37</b>	<b>26</b>	<b>36</b>	<b>27</b>	<b>204</b>	<b>82</b>	<b>9</b>	<b>—</b>
151	Foruncolo . . . . .	—	4	3	1	7	5	8	2	30	8	2	—
152	Flemmone, ascesso caldo, cellulite . . . . .	12	16	7	18	23	18	19	16	129	49	5	—
153	Altre malattie della pelle, dei suoi annessi e del tessuto cellulare . . . . .	—	7	6	4	7	3	9	9	45	25	2	—
	<b>XIII. - Malattie delle ossa e degli organi della locomozione . . . . .</b>	<b>6</b>	<b>14</b>	<b>4</b>	<b>14</b>	<b>13</b>	<b>21</b>	<b>15</b>	<b>14</b>	<b>101</b>	<b>43</b>	<b>3</b>	<b>—</b>
154	Osteomielite e periostite . . . . . a) osteomielite e periostite acuta . . . . . b) osteomielite e periostite cronica . . . . . c) osteomielite e periostite non specificata . . . . .	5	8	3	7	7	9	8	7	54	21	2	—

(\*) Cfr. la corrispondente nota a pag. 258.

(a) Cfr. la nota (a) a pag. 306. — (b) Cfr. la nota (3) a pag. 6.

cause (\*). - Italia, Regioni e Provincie.  
1942

VENEZIA GIULIA E ZARA					EMILIA								TOSCANA						NUMERI DELL'ELENCO NOSOLOGICO (Nom. dett.)		
Istria (Pola)	Trieste	Zara	TOTALE		Bologna	Ferrara	Forlì	Modena	Parma	Piacenza	Ravenna	Reggio nell'Emilia	TOTALE		Apuania (b)	Arezzo	Firenze	Grosseto		Livorno	Lucca
			MF	F									MF	F							
15	16	17	18	19	20	21	22	23	24	25	26	27	28	29	30	31	32	33	34	35	36
9	7		24	24	13	6	25	13	12	5	6	9	89	89	6	13	17	8	9	10	
1	2		3	3	1	1	1	1			1	1	6	6	1	1			1		140
1	2		3	3	1	1	1	1			1	1	6	6	1	1			1		a b
					1	1	1						3	3		1					141
					1	1	1						3	3		1					a b
3			3	3	6	1	2	1	3			1	14	14		2	3		1		142
3			3	3	4	1	1	1				1	2	2		1	1		1		a b c
					2		1		3				6	6		2	1		1		c
						1							6	6			1				143
						1							1	1			1				a
						1							1	1							b c
1			1	1	1	2	6	4	2			3	18	18	2	1	1	1	1	1	144
1			1	1			3	2	2			3	10	10	2		1	1		1	a b c d
					1	2	3	2					8	8		1					d
							1												1		
2	1		5	5	1		4	3	1	2	2	1	1	1	2	4	1	3	2	2	145
	1		1	1			2	1		1	1		5	5	1			1			a
2			4	4	1		2	2	1	1	1	1	9	9	1	4	1	2	1	1	b c d
	3		7	7	1		5	2	4	1	2	2	17	17		4	8		3	3	147
	3		5	5	1		1	2	3	1	1	2	2	2					2		a b c d
			2	2			2	1	1				4	4			1			2	d
2	1		4	4	1		2	2	1			1	7	7	1		1	1	1	2	148
1	1		3	3			2	2	1			1	6	6	1		1	1	1	2	a b c d
1			1	1	1								1	1							d
			1	1	1		3		1	2	1		8	8			2	2		2	149
			1	1	1		2		1	2	1		7	7			2	2		2	a b
							1						1	1							
																		1			150
																		1			a b c
10	27	4	60	27	25	22	14	18	17	4	10	17	127	52	12	13	36	8	21	16	
1	7	1	12	3	3	2	3		1	2	1	7	19	11	1	3	8	2	2		151
8	14	2	37	18	17	11	8	8	10	2	5	6	67	24	10	8	24	5	15	14	152
1	6	1	11	6	5	9	3	10	6		4	4	41	17	1	2	4	1	4	2	153
12	6	5	31	14	15	7	9	9	8	14	3	5	70	27	3	9	18	4	14	7	
6	5	4	22	7	7	5	3	3	4	8		4	34	15	2	6	9	4	5	3	154
1	2		3		1	1			2	2			6	3		2	1	1	3	1	a b
1			4	1	1	1			2				3	2					1	1	b
4	3	4	15	6	5	3	2	3	2	6		4	25	10	2	4	8	3	1	2	c

Segue Tav. 82. — Morti pe  
Segue Ann

NUMERI DELL'ELENCO NOSOLOGICO (Nom. dett.)	CAUSE DI MORTE (a) (Nuova nomenclatura - Conf. Internaz. 1938)	V E N E T O									TOTALE		Carnaro (Fiume)	Gorizia
		Belluno	Padova	Rovigo	Treviso	Udine	Venezia	Verona	Vicenza	MF	F			
												3		
1	2	3	4	5	6	7	8	9	10	11	12	13	14	
155	Altre malattie delle ossa . . . . .	—	2	—	1	1	4	1	3	12	6	—	—	
156	Malattie delle articolazioni e degli altri organi della locomozione . . . . .	1	4	1	6	5	8	6	4	35	16	1	—	
	a) articolazioni (eccettuata la tubercolosi e il reumatismo) . . . . .	1	4	1	5	5	8	6	2	32	14	1	—	
	b) altri organi della locomozione . . . . .	—	—	—	1	—	—	—	2	3	2	—	—	
	<b>XIV. - Vizi di conformazione congeniti . . . . .</b>	<b>11</b>	<b>50</b>	<b>24</b>	<b>49</b>	<b>54</b>	<b>64</b>	<b>39</b>	<b>38</b>	<b>329</b>	<b>132</b>	<b>3</b>	<b>12</b>	
157	Vizi di conformazione congeniti . . . . .	11	50	24	49	54	64	39	38	329	132	3	12	
	a) idrocefalia congenita . . . . .	—	4	3	2	6	2	4	4	25	13	—	2	
	b) spina bifida e meningocele . . . . .	1	7	1	8	5	7	6	6	41	15	—	1	
	c) malformazioni congenite del cuore . . . . .	5	30	9	17	27	35	13	18	154	65	1	8	
	d) mostrosità . . . . .	1	1	1	5	2	3	5	1	19	9	1	—	
	e) stenosi congenita del piloro . . . . .	—	1	5	2	1	3	1	2	15	5	—	—	
	f) fessura del palato, becco di lepre . . . . .	1	2	1	3	2	3	3	1	16	4	1	—	
	g) imperforazione dell'ano . . . . .	—	—	—	3	2	—	5	2	12	4	—	—	
	h) malattia cistica dei reni . . . . .	—	—	—	—	—	—	—	—	—	—	—	—	
	i) altre malformazioni congenite specificate . . . . .	3	3	4	7	7	8	1	2	35	13	—	1	
	j) malformazioni congenite non specificate . . . . .	—	2	—	2	2	3	1	2	12	4	—	—	
	<b>XV. - Malattie particolari della prima infanzia . . . . .</b>	<b>144</b>	<b>468</b>	<b>297</b>	<b>329</b>	<b>391</b>	<b>447</b>	<b>362</b>	<b>402</b>	<b>2.840</b>	<b>1.303</b>	<b>68</b>	<b>108</b>	
158	Debolezza congenita . . . . .	37	186	195	102	112	176	94	148	1.050	489	16	60	
159	Nascita prematura (non compresi i nati morti) . . . . .	70	200	67	163	209	202	190	187	1.238	595	36	29	
160	Conseguenze del parto (non compresi i nati morti) . . . . .	4	21	4	16	21	10	20	17	113	49	4	4	
	a) emorragia intra-cranica o spinale . . . . .	—	—	—	—	3	—	9	1	13	7	2	1	
	b) altre lesioni intra-craniche o spinali . . . . .	—	—	—	—	—	1	—	1	2	1	—	—	
	c) altre lesioni dovute al parto . . . . .	4	21	4	16	18	9	11	15	98	41	2	3	
161	Altre malattie particolari della prima infanzia . . . . .	33	61	31	48	49	59	58	50	389	170	12	15	
	a) asfissia durante o dopo la nascita . . . . .	16	34	9	34	32	30	36	31	222	93	10	5	
	b) intossicazione da tossiemia materna . . . . .	—	1	2	—	2	—	—	—	5	2	—	—	
	c) infezioni . . . . .	1	4	1	3	3	6	5	1	24	16	1	3	
	d) melena dei neonati . . . . .	2	—	—	1	2	1	1	2	9	3	—	2	
	e) altre malattie specificate . . . . .	14	22	19	10	10	22	16	16	129	56	1	5	
	<b>XVI. - Senilità, vecchiaia . . . . .</b>	<b>210</b>	<b>441</b>	<b>237</b>	<b>400</b>	<b>707</b>	<b>230</b>	<b>471</b>	<b>366</b>	<b>3.062</b>	<b>1.698</b>	<b>149</b>	<b>454</b>	
162	Senilità, vecchiaia . . . . .	210	441	237	400	707	230	471	366	3.062	1.698	149	454	
	a) vecchiaia . . . . .	1	12	5	27	29	3	11	24	112	55	17	—	
	b) senilità con indicazione di demenza senile . . . . .	6	13	4	11	10	16	15	21	96	53	4	14	
	c) senilità senza indicazione di demenza senile . . . . .	203	416	228	362	668	211	445	321	2.854	1.590	128	440	
	<b>XVII. - Morti violente o accidentali . . . . .</b>	<b>116</b>	<b>182</b>	<b>90</b>	<b>235</b>	<b>363</b>	<b>258</b>	<b>232</b>	<b>181</b>	<b>1.657</b>	<b>391</b>	<b>149</b>	<b>250</b>	
163-164	Suicidi . . . . .	16	23	10	24	50	34	19	22	198	44	19	27	
163	Suicidi per avvelenamento . . . . .	1	2	1	1	4	1	2	1	13	6	—	1	
	a) veleni solidi o liquidi, sostanze corrosive . . . . .	1	2	1	1	4	1	2	1	13	6	—	1	
	b) gas tossici . . . . .	—	—	—	—	—	—	—	—	—	—	—	—	
164	Altri suicidi . . . . .	15	21	9	23	46	33	17	21	185	38	19	26	
	a) impiccagione e strangolamento . . . . .	6	7	2	13	23	13	6	7	77	11	7	14	
	b) annegamento . . . . .	3	7	4	1	6	8	3	3	35	15	2	4	
	c) armi da fuoco ed esplosivi . . . . .	1	4	3	3	11	4	6	7	39	1	4	7	
	d) strumenti da taglio o punta . . . . .	1	—	—	1	2	1	2	1	8	3	1	—	
	e) precipitazione da un luogo elevato . . . . .	4	—	—	5	2	5	—	1	17	7	3	1	
	f) schiacciamento . . . . .	—	2	—	—	—	—	—	1	3	—	1	—	
	g) altri e non specificati . . . . .	—	1	—	—	2	2	—	1	6	1	1	—	
165 a 168	Omicidi (1) . . . . .	—	2	2	5	7	6	6	5	33	13	9	27	
165	Infanticidi (bambini al di sotto di un anno) . . . . .	—	—	—	—	1	—	—	1	2	1	—	—	
166	Omicidi con armi da fuoco (persone d'un anno e più) . . . . .	—	2	—	2	3	5	2	2	16	7	5	25	
167	Omicidi con strumenti da taglio o punta (persone d'un anno e più) . . . . .	—	—	—	2	2	—	—	—	4	3	1	—	
168	Altri omicidi e non specificati (persone d'un anno e più) . . . . .	—	—	2	1	1	1	4	2	11	2	3	2	

(\*) Cfr. la corrispondente nota a pag. 258.

(a) Cfr. la nota (a) a pag. 306. — (b) Cfr. la nota (3) a pag. 6.

(1) Cfr. la nota (1) a pag. 190.

cause (\*). - Italia, Regioni e Provincie.  
1942

VENEZIA GIULIA E ZARA				EMILIA										TOSCANA						NUMERI DELL'ELENCO NOSOLOGICO (Nom. dett.)		
Isola (Pola)	Trieste	Zara	TOTALE		Bologna	Ferrara	Forlì	Modena	Parma	Piacenza	Ravenna	Reggio nell'Emilia	TOTALE		Apuania (b)	Arezzo	Firenze	Grosseto	Livorno		Lucca	
			MF	F									MF	F								
15	16	17	18	19	20	21	22	23	24	25	26	27	28	29	30	31	32	33	34	35	36	
1	1	1	3	2	4	1	3	4	1	2	1	—	16	7	—	—	3	—	2	1	155	
5	—	—	6	5	4	1	3	2	3	4	2	1	20	5	1	3	6	—	7	3	156	
5	—	—	6	5	4	—	3	2	3	3	2	—	17	4	1	3	6	—	6	2	a	
—	—	—	—	—	—	1	—	—	—	1	—	1	3	1	—	—	—	—	1	1	b	
<b>15</b>	<b>24</b>	<b>1</b>	<b>55</b>	<b>23</b>	<b>44</b>	<b>25</b>	<b>34</b>	<b>33</b>	<b>20</b>	<b>17</b>	<b>14</b>	<b>14</b>	<b>201</b>	<b>82</b>	<b>12</b>	<b>13</b>	<b>34</b>	<b>9</b>	<b>15</b>	<b>37</b>		
15	24	1	55	23	44	25	34	33	20	17	14	14	201	82	12	13	34	9	15	37	157	
—	2	—	4	1	5	—	2	3	3	2	4	2	21	5	—	1	4	1	—	2	a	
—	1	1	3	3	3	8	5	4	3	5	1	1	30	12	4	4	3	—	—	6	b	
12	12	—	33	16	23	11	19	16	9	9	6	2	95	37	7	5	14	5	5	24	c	
1	1	—	3	1	2	3	2	4	2	1	—	2	16	8	—	1	2	1	2	—	d	
—	1	—	1	—	—	—	—	2	1	—	—	—	3	1	—	—	1	—	1	1	e	
—	3	—	4	2	2	2	3	1	—	—	1	1	10	7	—	—	4	1	—	3	f	
1	—	—	1	—	1	—	2	—	—	—	—	—	3	—	—	—	—	—	1	1	g	
—	4	—	6	—	6	1	1	2	—	—	2	5	17	7	1	2	5	—	3	—	h	
—	—	—	—	—	2	—	—	1	2	—	—	1	6	5	—	—	1	1	3	—	i	
<b>357</b>	<b>134</b>	<b>36</b>	<b>703</b>	<b>312</b>	<b>308</b>	<b>177</b>	<b>319</b>	<b>357</b>	<b>179</b>	<b>135</b>	<b>83</b>	<b>274</b>	<b>1.832</b>	<b>775</b>	<b>97</b>	<b>215</b>	<b>358</b>	<b>99</b>	<b>96</b>	<b>161</b>		
263	20	30	389	180	78	48	121	129	42	52	28	74	572	243	46	64	69	35	21	32	158	
68	95	6	234	104	172	94	154	179	101	54	41	166	961	416	38	116	232	48	61	84	159	
9	4	—	21	8	18	9	11	15	9	3	5	14	89	24	2	10	23	3	4	10	160	
1	1	—	5	1	3	4	—	2	2	1	1	2	15	7	1	1	4	—	2	1	a	
8	3	—	16	7	15	5	11	13	7	7	4	12	74	17	1	9	19	3	2	9	b	
17	15	—	59	20	40	26	33	34	27	21	9	20	210	92	11	25	34	13	10	35	161	
13	11	—	39	11	12	9	9	7	12	12	6	11	78	35	8	13	12	7	3	17	a	
—	—	—	6	2	16	6	1	6	1	1	—	1	6	4	—	—	2	—	1	1	b	
2	—	—	2	1	1	2	8	1	1	—	—	—	35	20	—	2	6	1	1	1	c	
2	4	—	12	5	11	9	12	19	11	7	3	6	13	5	—	2	—	1	—	1	d	
—	—	—	—	—	11	9	12	19	11	7	3	6	78	28	3	8	14	4	5	17	e	
<b>715</b>	<b>482</b>	<b>19</b>	<b>1.819</b>	<b>981</b>	<b>376</b>	<b>207</b>	<b>381</b>	<b>385</b>	<b>320</b>	<b>327</b>	<b>257</b>	<b>329</b>	<b>2.582</b>	<b>1.373</b>	<b>342</b>	<b>309</b>	<b>921</b>	<b>213</b>	<b>161</b>	<b>379</b>		
715	482	19	1.819	981	376	207	381	385	320	327	257	329	2.582	1.373	342	309	921	213	161	379	162	
6	10	—	33	15	6	1	16	6	17	15	5	3	69	37	2	1	11	—	2	2	a	
5	22	—	45	29	18	9	8	2	4	8	2	36	87	37	2	8	33	1	4	10	b	
704	450	19	1.741	937	352	197	357	377	299	304	250	290	2.426	1.299	338	300	877	212	155	367	c	
<b>164</b>	<b>303</b>	<b>32</b>	<b>898</b>	<b>165</b>	<b>335</b>	<b>125</b>	<b>160</b>	<b>181</b>	<b>150</b>	<b>118</b>	<b>115</b>	<b>129</b>	<b>1.313</b>	<b>339</b>	<b>97</b>	<b>103</b>	<b>361</b>	<b>116</b>	<b>178</b>	<b>127</b>		
20	46	4	116	27	75	23	33	47	36	18	29	30	291	89	11	10	69	14	30	9	163 a 164	
—	10	—	11	8	4	1	4	6	3	1	—	2	21	12	1	1	10	1	2	—	163	
—	8	—	9	7	3	—	—	6	3	1	—	2	15	8	—	1	8	—	1	—	a	
—	2	—	2	1	1	1	4	—	—	—	—	—	6	4	1	—	2	1	1	—	b	
20	36	4	105	19	71	22	29	41	33	17	29	28	270	77	10	9	59	13	28	9	164	
6	9	1	37	—	29	6	12	18	15	10	10	12	112	29	5	5	24	3	8	3	a	
3	3	—	12	7	9	4	5	7	9	2	4	9	49	23	—	2	8	1	3	1	b	
7	14	2	34	2	16	5	5	1	4	2	10	3	46	5	—	—	11	6	9	2	c	
1	1	—	3	—	1	1	1	3	—	1	—	1	8	2	—	—	6	—	—	1	d	
3	8	1	16	8	14	2	5	2	1	2	—	—	26	8	4	2	6	3	4	1	e	
—	1	—	2	1	2	6	4	6	2	1	3	3	27	9	1	—	3	—	2	—	f	
—	—	—	1	—	—	—	—	1	1	—	—	—	2	1	—	—	1	1	2	1	g	
<b>6</b>	<b>18</b>	<b>1</b>	<b>61</b>	<b>8</b>	<b>3</b>	—	<b>3</b>	<b>7</b>	<b>2</b>	<b>1</b>	<b>4</b>	—	<b>20</b>	<b>6</b>	<b>3</b>	<b>2</b>	<b>1</b>	<b>1</b>	<b>6</b>	<b>2</b>	165 a 168	
—	—	—	—	—	—	—	—	1	—	—	1	—	2	1	—	1	—	—	—	—	—	165
6	17	—	53	6	2	—	2	—	—	1	3	—	8	1	3	1	1	1	2	2	166	
—	—	—	1	—	—	—	—	3	1	—	—	—	4	2	—	—	—	—	—	—	—	167
—	1	1	7	2	1	—	1	3	1	—	—	—	6	2	—	—	—	—	4	—	168	

Segue Tav. 82. — Morti p  
Segue An

NUMERI DELL'ELENCO NOSOLOGICO (Nom. dett.)	CAUSE DI MORTE (a) (Nuova nomenclatura - Conf. Internaz. 1938)	VENETO									TOTALE		Carnaro (Fiume)	Gorizia
		Belluno	Padova	Rovigo	Treviso	Udine	Venezia	Verona	Vicenza	MF	F			
										3	4	5		
169 a 195	<b>Morti accidentali . . . . .</b>	<b>100</b>	<b>157</b>	<b>78</b>	<b>205</b>	<b>302</b>	<b>218</b>	<b>207</b>	<b>153</b>	<b>1.420</b>	<b>334</b>	<b>109</b>	<b>15</b>	
169	Accidenti dovuti a ferrovie e tranvie . . . . .	1	2	2	4	14	10	16	5	54	7	4		
170	Accidenti d'automobile . . . . .	7	7	10	5	15	7	20	12	83	17	6	1	
	a) collisioni con treni . . . . .	—	—	—	—	—	—	—	—	—	—	—	—	
	b) collisioni con vetture tranviarie . . . . .	—	—	—	—	—	—	—	—	—	—	—	—	
	c) altri accidenti d'automobile . . . . .	7	7	10	5	15	7	20	12	83	17	6	1	
171	Altri accidenti di trasporti su vie o strade, non compresi gli accidenti d'automobile . . . . .	10	14	8	17	20	6	18	12	105	22	1		
	a) accidenti dovuti a tranvie su vie o strade . . . . .	—	2	—	—	1	2	—	1	7	2	1	—	
	b) tutti gli altri accidenti di trasporto su vie o strade . . . . .	10	12	8	17	19	5	16	11	98	20	—	—	
172	Accidenti da trasporti per acqua . . . . .	—	—	—	—	—	—	—	—	—	—	—	—	
173	Accidenti da trasporti aerei . . . . .	—	—	—	1	13	3	—	3	20	—	3	1	
174	Accidenti nelle miniere e cave . . . . .	1	—	—	3	—	—	2	1	7	—	—	—	
175	Accidenti agricoli e forestali . . . . .	10	7	1	9	11	2	3	4	47	7	1	1	
	a) accidenti dovuti a macchine o veicoli agricoli (all'infuori degli accidenti stradali) . . . . .	5	5	1	8	8	2	3	3	35	5	1	—	
	b) accidenti dovuti ad animali in occasione di lavori agricoli . . . . .	1	1	—	1	1	—	—	—	3	—	—	—	
	c) altri . . . . .	4	1	—	1	2	—	—	1	9	2	—	—	
176	Accidenti causati da macchine . . . . .	—	1	1	1	—	—	—	2	5	2	—	—	
177	Avvelenamenti da alimenti . . . . .	—	—	—	—	3	1	1	—	5	1	1	—	
178	Assorbimento accidentale di gas tossici . . . . .	—	—	1	—	2	13	—	—	16	6	4	—	
179	Altri avvelenamenti accidentali acuti, esclusi quelli da gas . . . . .	3	2	1	2	6	3	2	—	19	5	1	—	
180	In seguito ad incendi . . . . .	—	1	—	—	—	1	—	—	2	—	—	—	
181	Ustione accidentale (diversa da quella per incendio) . . . . .	5	16	8	17	23	27	8	15	119	64	3	—	
182	Soffocazione meccanica accidentale . . . . .	1	1	1	4	—	5	4	2	18	8	2	—	
183	Annegamento accidentale . . . . .	5	38	25	40	36	55	40	21	260	62	6	1	
184	Traumatismo accidentale causato da armi da fuoco . . . . .	2	3	—	2	5	4	7	1	24	2	5	1	
185	Traumatismo accidentale da strumenti da punta o taglio . . . . .	1	—	—	—	—	—	—	1	2	—	—	—	
186	Traumatismo accidentale per caduta, schiacciamento, frana, ecc. . . . .	32	26	7	37	63	23	50	34	272	55	13	2	
187	Cataclisma . . . . .	—	—	—	—	—	—	—	—	—	—	—	—	
188	Violenze di animali . . . . .	—	1	1	2	5	1	2	1	13	4	2	—	
189	Fame o sete . . . . .	—	—	—	—	—	—	—	—	—	—	—	—	
190	Freddo eccessivo . . . . .	1	1	—	7	3	18	2	3	35	3	2	—	
191	Calore eccessivo . . . . .	—	—	—	1	1	1	1	1	5	2	—	—	
192	Fulmine . . . . .	1	3	1	2	3	—	1	2	13	2	1	—	
193	Altri accidenti dovuti a corrente elettrica . . . . .	1	—	1	1	7	4	1	2	17	1	2	—	
194	Morsi o punture d'animali velenosi . . . . .	—	—	—	—	1	—	—	—	1	—	—	—	
195	Altri accidenti . . . . .	19	34	10	50	71	34	28	32	278	64	52	4	
	a) vaccino generalizzato e altri accidenti da vaccinazione antivaiolosa . . . . .	—	—	—	2	—	—	—	—	2	2	—	—	
	b) altri accidenti da intervento medico o chirurgico . . . . .	—	1	—	—	—	—	—	—	1	1	—	—	
	c) mancanza di cure (neonati) . . . . .	—	—	—	—	—	—	—	—	—	—	—	—	
	d) altri e non specificati . . . . .	19	33	10	48	71	34	28	32	275	61	52	4	
196	Decessi di militari in seguito ad operazioni di guerra . . . . .	—	—	—	1	3	—	—	1	5	—	11	3	
	a) da gas tossici . . . . .	—	—	—	—	—	—	—	—	—	—	—	2	
	b) da ferite . . . . .	—	—	—	1	2	—	—	1	4	—	11	1	
	c) altre cause e non specificate . . . . .	—	—	—	—	1	—	—	—	1	—	—	—	
197	Decessi di civili per operazioni di guerra . . . . .	—	—	—	—	1	—	—	—	1	—	1	1	
	b) da ferite . . . . .	—	—	—	—	—	—	—	—	—	—	1	1	
	c) altre cause e non specificate . . . . .	—	—	—	—	1	—	—	—	1	—	—	—	
198	Esecuzione giudiziaria . . . . .	—	—	—	—	—	—	—	—	—	—	—	—	
	<b>XVIII. - Cause di morte non determinate . . . . .</b>	<b>38</b>	<b>131</b>	<b>72</b>	<b>128</b>	<b>130</b>	<b>138</b>	<b>137</b>	<b>124</b>	<b>948</b>	<b>392</b>	<b>26</b>	<b>6</b>	
199	Morte improvvisa . . . . .	13	56	29	54	36	62	81	65	446	180	8	2	
200	Cause non specificate o mal definite . . . . .	25	75	43	74	94	76	56	59	502	212	18	3	
	a) cause mal definite . . . . .	20	62	38	63	68	65	46	46	408	168	17	2	
	b) «trovato morto» causa sconosciuta . . . . .	3	12	4	6	15	10	9	11	70	38	1	—	
	c) altri decessi da cause sconosciute o non specificate . . . . .	2	1	1	5	11	1	1	2	24	11	—	—	
	<b>COMPLESSO . . . . .</b>	<b>2.939</b>	<b>7.482</b>	<b>3.617</b>	<b>6.830</b>	<b>9.978</b>	<b>7.551</b>	<b>7.340</b>	<b>6.518</b>	<b>52.255</b>	<b>24.793</b>	<b>1.718</b>	<b>3.07</b>	

(\*) Cfr. la corrispondente nota a pag. 258.

(a) Cfr. la nota (a) a pag. 306. — (b) Cfr. la nota (3) a pag. 6.

cause (\*). - Italia, Regioni e Provincie.  
1942

VENEZIA GIULIA E ZARA					EMILIA												TOSCANA							NUMERI DELL'ELENCO NOSOLOGICO (Nom. dett.)
Istria (Pola)	Trieste	Zara	TOTALE		Bologna	Ferrara	Forlì	Modena	Parma	Piacenza	Ravenna	Reggio nell'Emilia	TOTALE		Apuania (b)	Arezzo	Firenze	Grosseto	Livorno	Lucca	36			
			MF	F									MF	F										
15	16	17	18	19	20	21	22	23	24	25	26	27	28	29	30	31	32	33	34	35				
132	228	24	645	130	245	102	122	123	110	91	82	98	973	244	83	91	289	101	138	108	169 a 195			
2	22		30	2	22	7	1	7	5	5	7	3	57	9	3	8	12	1	15	2	169			
6	23		46	8	21	9	6	10	14	11	3	9	83	16	6	4	18	4	9	7	170			
																					a			
6	23		46	8	21	9	6	10	14	11	3	9	85	16	6	4	18	4	1	8	b			
																					c			
8	11		23	3	25	7	7	8	10	6	6	3	72	20	2	7	33	6	9	2	171			
	8		9	2	9	1			3				13	4	1		12			1	a			
8	3		14	7	16	6	7	8	7	6	6	3	59	16	1	7	21	6	9	1	b			
	1		1														1				172			
4			18		15		8	6					46			1	7	26			173			
11	2		14										1		4	2	3	4	2	1	174			
4	3		19	1	4	5	6	2	1			2	24			6	3	3	2	3	175			
3	2		13	1	3	4	2	2				1	15			5	2	2	2	3	a			
1	1		3		1	1	1		1			1	4			1	1	1			b			
													5								c			
2	1		3		2		1	2					6		2		3				176			
	2		3	1	1		2					1	4		2		1	2		4	177			
2	5		11	6	5	2					1	1	9	4	1	1	4		1	1	178			
2	5		12	10	4		1	1	1				7	4	1	3	5	1	2		179			
1			1			1		2					3				1	1	1		180			
9	10	1	30	18	17	13	12	17	17	9	4	14	103	51	10	11	13	3	7	10	181			
1	1		5	1	4			1	1				6	1	1						182			
15	30	4	70	11	25	23	14	19	9	18	11	15	134	32	2	16	34	7	17	17	183			
3	15	4	38	4	2	2	4	1	1			1	12	1	1		4	1	2	2	184			
1		2	3	1																	185			
26	57		122	44	56	15	27	27	23	13	21	21	203	65	22	11	91	15	32	27	186			
	1	2	5	1	2	4	1	2					11	1			2			1	187			
																					188			
8	5	1	18	3	3	1	5	1	3	1	2	1	17	2	1	1	4	3	3	2	189			
													1		1	1	1	1	1		190			
2	1		4	1		1			2				1		1	1	4	1	1	1	191			
3	4		10			2		3	1			3	9			2	2	2	2	2	192			
																1		1			193			
22	29	10	159	15	37	10	27	15	22	23	12	16	162	34	25	14	43	21	28	29	194			
																					a			
																					b			
22	29	10	159	15	37	10	27	15	22	23	12	16	162	34	25	14	42	21	28	29	c			
																					d			
6	9	3	61		12		2	4	2	8		1	29				2				196			
																					a			
6	7	3	49		12		2	1	2	7		1	25				2				b			
	2		12					3		1			4								c			
	2		15																4	4	197			
	2		14																2	2	b			
			1																2	4	c			
																					198			
55	47	9	197	85	149	50	85	100	59	50	34	44	571	219	64	50	160	35	55	91				
10	27	5	76	27	78	23	30	40	23	21	30	16	261	91	30	24	72	8	22	31	199			
45	20	4	121	58	71	27	55	60	36	29	4	28	310	128	34	26	88	27	33	60	200			
34	16	3	95	44	60	24	42	52	30	27	3	25	263	101	28	22	68	27	23	40	a			
10	4	1	25	14	5	3	12	6	6	2	1	1	36	20	5	18	9	9	18		b			
1			1		6		1	2				2	11	7	1	4			1	2	c			
4.278	5.402	515	14.990	6.704	9.714	4.109	5.725	5.342	4.590	3.525	3.300	4.411	40.716	18.621	2.743	4.117	12.261	2.211	4.056	5.133				

Segue Tav. 82. — Morti per  
Segue Anno

NUMERI DELL'ELENCO NOSOLOGICO (Nom. dett.)	CAUSE DI MORTE (a) (Nuova nomenclatura - Conf. Internaz. 1938)	Segue TOSCANA					MARCHE					Perugia	
		Pisa	Pistoia	Siena	TOTALE		Ancona	Ascoli Piceno	Macerata	Pesaro e Urbino	TOTALE		
					MF	F					MF		F
1	2	3	4	5	6	7	8	9	10	11	12	13	14
	<b>I. - Malattie infettive e parassitarie . . . . .</b>	<b>787</b>	<b>330</b>	<b>497</b>	<b>5.656</b>	<b>2.437</b>	<b>645</b>	<b>385</b>	<b>324</b>	<b>375</b>	<b>1.729</b>	<b>783</b>	<b>798</b>
1 a 26	<b>Malattie batteriche . . . . .</b>	<b>653</b>	<b>284</b>	<b>447</b>	<b>5.009</b>	<b>2.202</b>	<b>569</b>	<b>321</b>	<b>275</b>	<b>314</b>	<b>1.479</b>	<b>696</b>	<b>693</b>
1	Febbre tifoidea . . . . .	27	12	16	234	147	33	28	16	23	100	57	60
2	Infezioni paratifiche . . . . .	5	1	4	25	11	3	—	3	1	7	4	4
5	Febbre ondulante . . . . .	6	4	—	30	11	1	—	—	—	1	1	—
	a) infezione da Brucella melitense (melitococcia) . . . . .	6	3	—	27	11	1	—	—	—	1	1	—
	b) infezione da Brucella abortus Bang . . . . .	—	—	—	1	—	—	—	—	—	—	—	—
	c) senza altra indicazione . . . . .	—	1	—	2	—	—	—	—	—	—	—	—
6	Meningite cerebro-spinale epidemica (meningococcica) . . . . .	—	1	1	24	11	10	5	5	3	23	12	4
7	Pustola maligna e carbonchio (Bacillus anthracis) . . . . .	—	2	—	6	2	—	—	1	2	3	1	—
	a) pustola maligna . . . . .	—	2	—	6	2	—	—	1	2	3	1	—
	b) forme setticemiche e localizzazioni viscerali . . . . .	—	—	—	—	—	—	—	—	—	—	—	—
	c) senza altra specificazione . . . . .	—	—	—	—	—	—	—	—	—	—	—	—
8	Scarlattina . . . . .	—	—	2	8	7	1	—	6	—	7	4	1
9	Pertosse . . . . .	11	4	7	56	36	25	20	10	8	63	30	21
10	Difterite . . . . .	19	16	9	122	64	26	27	28	19	100	48	54
11	Risipola . . . . .	7	4	2	47	17	8	5	5	5	23	10	9
12	Tetano . . . . .	7	5	7	52	18	9	6	4	20	39	13	10
13 a 22	<b>Tubercolosi . . . . .</b>	<b>515</b>	<b>208</b>	<b>375</b>	<b>4.056</b>	<b>1.716</b>	<b>419</b>	<b>203</b>	<b>178</b>	<b>211</b>	<b>1.011</b>	<b>461</b>	<b>490</b>
13	Tubercolosi dell'apparato respiratorio (compresi i gangli tracheo-bronchiali) . . . . .	395	138	303	3.158	1.285	318	146	102	151	717	308	342
	a) con indicazione di malattia professionale del polmone . . . . .	1	—	—	1	—	—	—	—	—	—	—	—
	b) senza indicazione di malattia professionale del polmone . . . . .	394	135	302	3.142	1.280	313	146	101	151	711	305	339
	c) tubercolosi non specificata . . . . .	—	3	1	15	5	5	—	1	—	6	3	3
14	Tubercolosi delle meningi e del sistema nervoso centrale . . . . .	40	20	22	300	142	27	28	18	24	97	46	44
	a) meningi . . . . .	39	20	22	295	139	27	28	18	24	97	46	43
	b) altre localizzazioni . . . . .	1	—	—	5	3	—	—	—	—	—	—	1
15	Tubercolosi degli intestini e del peritoneo (compresi i gangli mesenterici e retroperitoneali) . . . . .	23	8	9	146	80	14	5	16	10	45	26	28
	a) intestino . . . . .	5	2	1	31	17	4	2	6	1	13	8	4
	b) altre localizzazioni . . . . .	18	6	8	115	63	10	3	10	9	32	18	24
16	Tubercolosi della colonna vertebrale . . . . .	4	7	4	72	39	3	4	12	4	23	17	9
17	Tubercolosi delle ossa e delle articolazioni, esclusa la colonna vertebrale . . . . .	16	13	8	114	62	7	3	10	7	27	14	12
	a) ossa (esclusa la colonna vertebrale) . . . . .	8	5	5	56	29	3	3	7	4	17	10	8
	b) articolazioni . . . . .	2	7	2	27	15	3	—	1	2	6	2	1
	c) mista o non specificata . . . . .	6	1	1	31	16	1	—	2	1	4	2	3
18	Tubercolosi della pelle e del tessuto cellulare sottocutaneo . . . . .	—	—	—	5	2	1	1	1	1	4	1	1
19	Tubercolosi del sistema linfatico . . . . .	1	1	3	12	5	2	2	1	—	5	3	1
20	Tubercolosi dell'apparato genito-urinario . . . . .	4	3	3	27	6	3	3	—	3	9	3	4
21	Tubercolosi: altre localizzazioni . . . . .	—	1	1	2	2	—	—	—	—	—	—	—
	a) malattia d'Addison indicata come di natura tubercolare . . . . .	—	1	1	2	2	—	—	—	—	—	—	—
	b) altre . . . . .	—	—	—	—	—	—	—	—	—	—	—	—
22	Tubercolosi disseminata . . . . .	32	17	22	220	93	44	11	18	11	84	43	49
	a) acuta (miliare) . . . . .	11	3	10	90	41	23	8	9	5	45	21	15
	b) cronica . . . . .	—	—	—	2	1	—	—	—	—	—	—	—
	c) non specificata . . . . .	21	14	12	128	51	21	3	9	6	39	22	34
23	Lebbra . . . . .	—	—	—	1	1	—	—	—	—	—	—	—
24	Infezione purulenta e setticemia (non dipendenti dalla gravidanza, parto e puerperio) . . . . .	56	27	24	348	161	34	27	19	22	102	55	40
	a) setticemia . . . . .	49	24	21	313	145	30	23	17	19	89	49	34
	b) piemia o pioemia . . . . .	4	3	3	29	14	2	3	1	1	7	3	4
	c) gangrena gassosa . . . . .	—	—	—	1	1	1	1	—	—	2	2	1
	d) colibacillosi generalizzata . . . . .	3	—	—	5	1	1	—	1	2	4	1	1
25	Infezione gonococcica (tutte le forme e localizzazioni) . . . . .	—	—	—	—	—	—	—	—	—	—	—	—
27	Dissenteria . . . . .	—	1	1	10	1	2	4	1	1	8	3	2
	a) bacillare . . . . .	—	—	—	2	—	—	—	—	—	—	—	—
	b) amebica . . . . .	—	1	1	4	1	—	3	1	—	4	1	—
	c) da altri protozoi . . . . .	—	—	—	—	—	—	—	—	—	—	—	—
	d) non specificata o dovuta ad altre cause . . . . .	—	—	—	4	—	2	1	—	1	4	2	2

(\*) Cfr. la corrispondente nota a pag. 258.

(a) Cfr. la nota (a) a pag. 306. — (b) Cfr. la nota (3) a pag. 7.

cause (\*). - Italia, Regioni e Provincie.  
1942

UMBRIA			LAZIO						ABRUZZI E MOLISE						CAMPANIA						NUMERI DELL'ELENCO NOSOLOGICO (Nom. det.)			
Termini	TOTALE		Frosinone	Littoria (b)	Rieti	Roma	Viterbo	TOTALE		Campobasso	Chieti	L'Aquila	Pescara	Teramo	TOTALE		Avellino	Benevento	Napoli	Salerno		TOTALE		
	MF	F						MF	F						MF	F						MF	F	MF
15	16	17	18	19	20	21	22	23	24	25	26	27	28	29	30	31	32	33	34	35	36	37	38	
217	1.015	488	494	246	163	4.051	317	5.271	2.414	375	527	517	292	390	2.101	1.035	449	336	4.964	1.191	6.940	2.952		
179	872	422	361	187	136	3.425	251	4.360	2.062	245	414	390	233	336	1.618	826	305	237	3.846	877	5.265	2.368	1 a 26	
15	75	42	52	59	12	137	41	301	169	9	28	73	34	41	185	115	44	21	269	77	411	225	1	
1	5	4	2	1		37	2	42	20	2		4	1		7	1	6	3	26	11	46	20	2	
						4		4	4			1			1	1	4		8	7	19	10	5	
						2		2	2			1			1	1	4		7	7	18	10	a	
																							b	
						2		2	2										1		1		c	
2	6	3	8	4	1	16	5	34	12	1	9	6	1	1	18	6	4	3	77	4	88	43	6	
			1			4		5	1	3	2				5	1	1	1	3	1	6	2	7	
			1			4		5	1	2	2				4	1	1	1	3		5	1	a	
										1					1					1	1	1	1	b
																								c
1	2	1	3		1	19		23	13	1		2		2	5	5	1	3	14	1	19	10	8	
5	26	15	8	5	5	52	5	75	47	2	15	15	5	7	44	20	10	6	68	43	127	68	9	
8	62	36	28	18	19	195	20	280	136	35	30	22	17	22	126	60	22	17	182	26	247	105	10	
1	10	6	7		2	41	3	53	22	3	11	7	6	1	28	17	7	12	47	12	78	40	11	
3	13	5	7	4	1	18	1	31	9	1	8	4	6	7	26	9	16	9	49	11	85	33	12	
129	619	283	215	79	81	2.718	147	3.240	1.485	153	286	232	149	245	1.065	536	154	125	2.751	584	3.614	1.543	13 a 22	
92	434	207	140	49	46	2.194	97	2.526	1.150	88	206	136	103	198	731	356	81	73	2.222	484	2.860	1.170	13	
92	431	205	138	49	45	2.191	97	2.520	1.148	88	206	135	102	197	728	355	81	72	2.170	477	2.800	1.144	a	
	3	2	2		1	3		6	2			1	1	1	3	1		1	52	7	60	26	b	
22	66	30	33	16	12	285	25	371	175	23	32	39	11	17	122	61	24	24	273	33	354	175	14	
22	65	30	33	15	12	283	24	367	174	23	32	38	11	17	121	60	24	24	273	33	354	175	a	
	1			1		2	1	4	1			1			1	1							b	
5	33	16	15	6	11	58	7	97	47	17	14	17	8	13	69	45	21	6	104	21	152	78	15	
	4	2	1	1	5	18	2	27	10	2	2	1		6	11	10	3	1	18	2	24	12	a	
5	29	14	14	5	6	40	5	70	37	15	12	16	8	7	58	35	18	5	86	19	128	66	b	
2	11	9	4	2	1	32	2	41	18	8	4	8	6	2	28	16	2	4	46	13	65	32	16	
	12	3	7		6	29	6	48	21	3	7	6	3	2	21	10	7	2	26	9	44	25	17	
	8	1	5		2	11	2	20	10	3	7	5	2	1	18	8	4	1	9	6	20	8	a	
	1		2		1	9	2	14	7			1	1	1	2	1	2		8	3	13	9	b	
	3	2			3	9	2	14	4			1			1	1	1	1	9		11	8	c	
1	2				1	1		2	1			1	1	1	3	3	1		1	1	3	2	18	
	4	2	2	1	1	35	1	40	17	1	4	2	2	2	11	5	1		8	1	10	3	19	
1	1					1		1	1	1					2	2			1	1	2	1	20	
1	1					1		1	1	1					2	2			1	1	2	1	21	
1	1					1		1	1	1					2	2			1	1	2	1	a	
6	55	16	13	5	3	80	9	110	51	12	19	23	14	10	78	38	17	15	65	19	116	52	22	
3	18	7	7	1	1	54	6	69	33	4	6	15	8	2	35	19	1	4	29	4	37	16	a	
3	37	9	6	4	2	26	3	41	18	8	12	8	6	8	42	19	16	11	36	14	77	36	b	
																				1	1	1	1	c
14	54	27	30	17	14	184	27	272	144	35	24	24	14	10	107	54	35	37	351	98	521	267	24	
11	45	25	25	14	10	162	23	234	127	27	18	21	13	8	87	43	28	26	293	80	427	218	a	
2	6	1	3	3	3	19	3	31	14	2	2	3	3	2	10	7	5	7	48	16	76	36	b	
1	2	1	1		1	1	1	3	3						10	4	1	1	1	2	16	11	c	
										6	4				1	1			1	1	3	1	25	
	2	1		3		4	1	8	2	2	3	2	4		11	6	2	1	91	9	103	9	27	
						1	1	2	1	2	2	1	3		8	6			6	3	11	2	a	
						3		4	1										31		31	1	b	
																								c
	2	1		2				2			1	1	1		3				54	6	61	6	d	

Segue Tav. 82. — Morti per  
Segue Ann

NUMERI DELL'ELENCO NOSOLOGICO (Nom. dett.)	CAUSE DI MORTE (a) (Nuova nomenclatura - Conf. Internaz. 1938)	Segue TOSCANA					MARCHE					Perugia	
		Pisa	Pistoia	Siena	TOTALE		Ancona	Ascoli Piceno	Macerata	Pesaro e Urbino	TOTALE		
					MF	F					MF		F
1	2	3	4	5	6	7	8	9	10	11	12	13	14
28-29	Malattie dovute a protozoi. . . . .	2	3	—	17	—	—	1	—	1	2	—	—
28	Malaria (paludismo). . . . .	2	3	—	17	—	—	1	—	1	2	—	—
	a) terzana benigna . . . . .	—	—	—	—	—	—	—	—	—	—	—	—
	b) quartana. . . . .	—	—	—	—	—	—	—	—	—	—	—	—
	c) terzana maligna (tropicale) e febbre bilioso-emoglobinurica	—	—	—	3	—	—	—	—	—	—	—	—
	d) altre forme o non specificate . . . . .	2	3	—	14	—	—	1	—	1	2	—	—
29	Altre malattie dovute a protozoi parassiti (eccettuate le spirochete). . . . .	—	—	—	—	—	—	—	—	—	—	—	—
30 a 32	Malattie dovute a spirochete . . . . .	58	12	20	195	37	33	13	8	11	65	21	2
30	Sifilide . . . . .	58	11	20	192	37	32	13	8	11	64	20	2
	a) atassia locomotrice (tabe dorsale). . . . .	—	—	1	6	2	—	—	—	2	3	2	—
	b) paralisi generale progressiva . . . . .	46	2	15	104	16	11	5	1	3	20	4	—
	c) aneurisma dell'aorta . . . . .	3	4	2	26	2	3	2	3	1	9	2	—
	d) altre forme di sifilide . . . . .	9	5	2	56	17	18	6	3	5	32	12	—
31	Febbri ricorrenti . . . . .	—	—	—	—	—	—	—	—	—	—	—	—
	b) febbri ricorrenti trasmesse da altri vettori (Spirillo di Dutton)	—	—	—	—	—	—	—	—	—	—	—	—
32	Altre malattie dovute a spirochete . . . . .	—	1	—	3	—	1	—	—	—	1	1	—
	a) spirochetosi ittero-emorragica . . . . .	—	—	—	1	—	1	—	—	—	1	1	—
	b) altre . . . . .	—	1	—	2	—	—	—	—	—	—	—	—
33 a 38	Malattie dovute o attribuite a virus filtrabili . . . . .	65	26	25	357	164	31	38	31	37	137	49	4
33	Influenza (grippe). . . . .	45	20	18	263	128	20	28	11	24	83	32	4
	a) con complicazioni respiratorie dichiarate . . . . .	37	15	15	214	103	17	26	10	18	71	29	3
	b) senza complicazioni respiratorie dichiarate . . . . .	8	5	3	49	25	3	2	1	6	12	3	—
35	Morbillo. . . . .	2	1	—	19	6	4	2	6	9	21	8	—
36	Poliomielite anteriore acuta e polioencefalite acuta . . . . .	2	3	2	21	11	5	3	7	—	15	5	—
37	Encefalite infettiva acuta (letargica o epidemica) . . . . .	16	2	5	53	19	—	5	7	4	16	4	—
	a) encefalite letargica (o epidemica) acuta . . . . .	—	1	—	1	1	—	—	—	—	8	3	—
	b) postumi d'encefalite letargica . . . . .	10	1	3	38	10	—	5	3	—	8	—	—
	c) encefalite letargica (o epidemica) senz'altra specificazione . . . . .	6	—	2	14	8	—	—	4	4	8	1	—
38	Altre malattie dovute o attribuite a virus filtrabili . . . . .	—	—	—	1	—	2	—	—	—	2	—	—
	b) rabbia. . . . .	—	—	—	—	—	—	—	—	—	—	—	—
	c) Herpes zoster (Zona) . . . . .	—	—	—	—	—	—	—	—	—	—	—	—
	d) rosolia. . . . .	—	—	—	—	—	—	—	—	—	—	—	—
	e) varicella. . . . .	—	—	—	1	—	2	—	—	—	2	—	—
39	Malattie dovute o attribuite a rickettsie . . . . .	—	—	—	—	—	—	—	1	—	1	1	—
39	Tifo petecchiale e altre malattie legate al tifo (rickettsiosi) . . . . .	—	—	—	—	—	—	—	1	—	1	1	—
	a) tifo esantematico (da pidocchi) . . . . .	—	—	—	—	—	—	—	1	—	1	1	—
	b) malattie legate al tifo, trasmesse da altri vettori . . . . .	—	—	—	—	—	—	—	—	—	—	—	—
40 a 42	Malattie dovute ad elminti . . . . .	3	1	1	16	11	—	5	3	5	13	7	—
40	Anchilostomiasi. . . . .	—	—	—	1	—	—	—	—	—	—	—	—
41	Malattia idatica. . . . .	3	1	1	7	7	—	—	—	1	1	—	—
	a) fegato. . . . .	2	—	—	3	3	—	—	—	1	1	—	—
	b) altre localizzazioni o non specificate . . . . .	1	1	1	4	4	—	—	—	—	—	—	—
42	Altre malattie dovute ad elminti . . . . .	—	—	—	8	4	—	5	3	4	12	7	—
43	Malattie dovute a funghi (micosi) . . . . .	2	1	—	8	4	1	1	—	1	3	1	—
44	Altre malattie infettive o parassitarie . . . . .	4	2	3	44	18	9	2	5	5	21	5	—
	a) malattie veneree, eccetto la sifilide e la gonococcia . . . . .	—	—	—	—	—	—	—	—	—	—	—	—
	b) linfogranulomatosi maligna (malattia di Hodgkin) . . . . .	4	2	3	45	18	8	2	5	5	20	5	—
	c) parotite epidemica (orecchioni) . . . . .	—	—	—	—	—	—	—	—	—	—	—	—
	d) altre malattie infettive o parassitarie . . . . .	—	—	—	1	—	1	—	—	—	1	—	—
	<b>II. - Cancro ed altri tumori . . . . .</b>	<b>461</b>	<b>295</b>	<b>484</b>	<b>4.558</b>	<b>2.256</b>	<b>371</b>	<b>213</b>	<b>300</b>	<b>354</b>	<b>1.238</b>	<b>628</b>	<b>4</b>
45 a 55	Cancro ed altri tumori maligni . . . . .	440	278	462	4.328	2.109	355	204	284	345	1.188	597	4
45	Cancro ed altri tumori maligni della cavità boccale e della faringe . . . . .	14	9	12	118	17	14	13	10	7	44	5	—
	a) labbra . . . . .	3	—	1	11	2	1	3	3	1	8	—	—
	b) lingua. . . . .	4	3	5	36	4	3	5	1	2	11	3	—
	c) altre localizzazioni o non specificate . . . . .	7	6	6	71	11	10	5	6	4	25	2	—

(\*) Cfr. la corrispondente nota a pag. 258.

(a) Cfr. la nota (a) a pag. 306. — (b) Cfr. la nota (3) a pag. 7.

cause (\*). - Italia, Regioni e Provincie.  
1942

UMBRIA			LAZIO						ABRUZZI E MOLISE						CAMPANIA						NUMERI DELL'ELENCO NOSOLOGICO (Nom. dett.)			
Terni	TOTALE		Frosinone	Littoria (b)	Rieti	Roma	Viterbo	TOTALE		Campobasso	Chieti	L'Aquila	Pescara	Teramo	TOTALE		Avellino	Benevento	Napoli	Salerno		TOTALE		
	MF	F						MF	F						MF	F						MF	F	MF
15	16	17	18	19	20	21	22	23	24	25	26	27	28	29	30	31	32	33	34	35		33	37	38
	7		6			23	1	30	5	14	7	7	2	2	32	10	5	3	35	23	66	11	28-29	
	7		6			23	1	30	5	14	7	7	2	2	32	10	5	3	29	23	60	7	28	
	1					2	1	3															a	
			1			5		6	1										3	4	7		b	
	6		5			16		21	4	14	7	7	2	2	32	10	5	3	26	19	53	7	c	
																			6		6	4	29	
3	23	10	23	13	12	305	14	367	106	25	22	19	16	26	108	37	11	11	479	96	597	164	30 a 32	
3	23	10	23	13	12	305	14	367	106	23	22	19	16	25	105	37	11	10	478	95	594	163	30	
1	1	1	1	1	1	8	1	10	4	5	5	2	2	1	12	4	1	2	18	4	25	5	a	
1	5	1	14		6	95	1	116	18	2		5	1	11	19	4	1	140	32	173	14	b		
1	8	3	4	4	2	16	1	27	7		4	4	3	2	13	4	1	30	6	38	12	c		
1	9	5	5	9	3	186	11	214	77	16	13	10	10	12	61	25	8	7	290	53	358	132	d	
																							31	
										2				1	3			1	1	1	3	1	b	
										2				1	3			1	1	1	2	1	32	
																		1	1	1	1	1	a	
26	83	40	89	28	10	239	42	408	194	62	54	71	23	22	232	109	94	60	390	141	685	296	33 a 38	
19	63	31	74	17	4	144	32	271	132	42	44	62	16	17	181	86	55	42	283	96	476	214	33	
12	47	23	58	11	3	110	27	209	107	26	24	51	13	13	127	52	32	28	201	66	327	143	a	
7	16	8	16	6	1	34	5	62	25	16	20	11	3	4	54	34	23	14	82	30	149	71	b	
4	9	4	7	7	3	63	2	82	40	16	5	6	3	2	32	14	37	12	66	24	139	55	35	
2	3	1	3	2	1	13	1	20	9	2	4	1	1	3	11	5	2	6	23	2	33	16	36	
1	8	4	3		2	16	6	27	11	2	1	1	2		6	2			12	19	31	11	37	
1	5	3	1		1	11	6	18	9	1	1				2					1	1	1	a	
	3	1	2		2	4	4	8	2	1		1	2		4	2			10	16	26	10	b	
			2	2	3	1	8	2			1	1			2	2			2	2	4		c	
			2		1	3		3							1	1			6		6		38	
															1	1			3		3		b	
															1	1			1		1		c	
															1	1			1		2		d	
						3		3	1										2					e
																								39
																								39
																								a
4	10	5	10	11	4	15	5	45	27	15	12	15	9	2	53	32	22	12	52	32	118	62	40 a 42	
4	5	3	1			9	4	14	7		1				1	1				1	1	1	40	
3	4	3				4		4	2			4	2		7	6			4		4	1	41	
1	1		1			5	4	10	5			1			6	5			2		2	1	a	
	5	2	9	11	4	6	1	31	20	15	11	10	7	2	1	1			2	2	2		b	
2	7	3		1	1	4	1	7	2	6	10	7	4		45	25	22	12	48	31	113	60	42	
3	11	3	5	3		33	2	43	15	6	5	6	1	2	27	8	8	8	19	5	40	19	43	
															20	7	2	4	52	8	66	23	44	
															1								a	
	10	3	3	3		26	2	34	14	6	3	4	1	2	16	7	2	4	45	7	58	17	b	
1	1		1			1		2				1			2						8		c	
						6		7	1			1			1				7	1	8	6		
172	606	316	194	110	127	1.996	259	2.686	1.474	187	199	269	104	123	832	500	162	153	1.325	267	1.907	1.163		
166	581	301	178	104	123	1.832	251	2.488	1.341	174	184	259	92	114	823	460	147	138	1.213	251	1.749	1.053	45 a 55	
4	24	6	4	3	1	71	9	88	23	15	14	7	4	9	49	15	9	7	62	11	89	23	45	
	2		1			5	2	8	2	3	3	1	3	3	13	4	1	2	14	3	20	2	a	
1	8	2	2		1	25	3	31	4	4	2		1	4	11	3	3	2	15	2	22	5	b	
3	14	4	1	3		41	4	49	17	8	9		4	2	25	8	5	3	33	6	47	16	c	

Segue Tav. 82. — Morti per  
Segue Ann

NUMERI DELL'ELENCO NOSOLOGICO (Nom. dett.)	CAUSE DI MORTE (a) (Nuova nomenclatura - Conf. Internaz. 1938)	Segue TOSCANA					MARCHE					Perugia	
		Pisa	Pistoia	Siena	TOTALE		Ancona	Ascoli Piceno	Macerata	Pesaro e Urbino	TOTALE		
					MF	F					MF		F
1	2	3	4	5	6	7	8	9	10	11	12	13	14
46	Cancro ed altri tumori maligni del tubo digerente e del peritoneo . . . . .	296	184	362	2.999	1.318	197	102	191	243	733	335	25
	a) esofago . . . . .	13	6	6	88	18	9	2	6	5	22	4	1
	b) stomaco e duodeno . . . . .	157	108	267	1.874	763	122	64	133	162	481	206	13
	c) intestini, non compreso il duodeno e il retto . . . . .	46	26	26	312	174	22	5	9	17	53	28	3
	d) retto . . . . .	25	6	14	167	66	6	7	7	9	29	13	
	e) fegato e vie biliari . . . . .	45	30	30	402	211	21	12	30	33	96	53	4
	f) pancreas . . . . .	2	1	4	37	17	7	5	2	4	18	12	
	g) peritoneo . . . . .	1	—	6	25	12	3	1	2	2	8	4	
	h) altri organi digerenti o non specificati . . . . .	7	7	9	94	57	7	6	2	11	26	15	1
47	Cancro ed altri tumori maligni dell'apparato respiratorio . . . . .	14	13	10	149	43	19	5	12	7	43	11	1
	a) laringe e trachea . . . . .	6	4	7	50	6	4	1	9	1	15	1	
	b) bronchi, polmoni e pleura . . . . .	8	9	3	99	37	15	4	3	6	28	10	1
	c) organi non specificati dell'apparato respiratorio . . . . .	—	—	—	—	—	—	—	—	—	—	—	—
48	Cancro ed altri tumori maligni dell'utero . . . . .	33	20	16	256	256	36	16	18	19	89	89	3
	a) collo dell'utero . . . . .	4	—	3	16	16	3	1	—	—	4	4	
	b) altre localizzazioni o non specificate . . . . .	29	20	13	240	240	33	15	18	19	85	85	3
49	Cancro ed altri tumori maligni degli altri organi genitali della donna . . . . .	6	4	4	55	55	3	3	1	3	10	10	
50	Cancro ed altri tumori maligni delle mammelle . . . . .	31	17	20	216	215	22	16	17	16	71	71	2
51	Cancro ed altri tumori maligni degli organi genitali dell'uomo . . . . .	7	3	4	60	—	8	4	2	7	21	—	—
	a) scroto . . . . .	—	—	—	—	—	—	—	—	1	1	—	—
	b) prostata . . . . .	4	3	3	48	—	6	3	2	5	16	—	—
	c) altre localizzazioni o non specificate . . . . .	3	—	1	12	—	2	1	—	1	4	—	—
52	Cancro ed altri tumori maligni degli organi urinari dell'uomo e della donna . . . . .	9	5	7	128	43	12	5	3	12	32	13	
53	Cancro ed altri tumori maligni della pelle (eccettuato lo scroto) . . . . .	6	7	5	45	19	7	5	5	8	25	12	
54	Cancro ed altri tumori maligni del cervello e delle altre parti del sistema nervoso . . . . .	2	2	1	19	7	2	1	1	2	6	3	
	a) glioma (non specificato come benigno) . . . . .	—	1	1	4	1	1	1	—	—	2	2	
	b) sarcoma . . . . .	—	—	—	—	—	—	—	—	—	—	—	
	c) altri neoplasmi maligni e non specificati . . . . .	2	1	—	15	6	1	—	1	2	4	1	
55	Cancro ed altri tumori maligni di altri organi o di organi non specificati . . . . .	22	14	21	283	136	35	34	24	21	114	48	
	a) capsule surrenali . . . . .	1	—	1	5	5	1	—	1	1	3	1	
	b) ossa . . . . .	4	1	5	60	31	3	4	2	2	11	5	
	c) tiroide . . . . .	—	—	1	13	5	2	—	1	—	3	1	
	d) altri organi e non specificati . . . . .	17	13	14	205	95	29	30	20	18	97	41	
56	Tumori non maligni . . . . .	3	2	5	54	49	6	4	3	2	15	13	
	a) ovaia . . . . .	—	1	1	15	15	2	—	1	1	4	4	
	b) utero . . . . .	2	1	2	23	23	3	3	1	1	8	8	
	c) altri organi genitali della donna . . . . .	—	—	—	—	—	—	—	—	—	—	—	
	d) cervello e altre parti del sistema nervoso . . . . .	—	—	1	2	1	—	—	—	—	—	—	
	e) altri organi e non specificati . . . . .	1	—	1	14	10	1	1	1	—	3	1	
57	Tumori il cui carattere maligno o non maligno non è specificato . . . . .	18	15	17	176	98	10	5	13	7	35	18	
	a) ovaia . . . . .	—	—	—	—	—	—	—	—	—	—	—	
	b) utero . . . . .	—	2	—	17	17	—	1	1	—	3	3	
	c) altri organi genitali della donna . . . . .	—	—	1	2	2	—	—	—	—	—	—	
	d) cervello e altre parti del sistema nervoso . . . . .	13	7	9	81	43	6	3	8	5	22	11	
	e) altre cause e non specificati . . . . .	5	6	7	76	36	4	1	4	1	10	4	
	<b>III. - Malattie reumatiche, malattie della nutrizione, delle ghiandole endocrine, altre malattie generali e avitaminosi . . . . .</b>	<b>96</b>	<b>52</b>	<b>58</b>	<b>735</b>	<b>440</b>	<b>95</b>	<b>57</b>	<b>54</b>	<b>80</b>	<b>286</b>	<b>166</b>	
58	Reumatismo articolare acuto febbrile (malattia di Bouillaud) . . . . .	27	10	17	166	94	17	6	9	12	44	23	
	a) pericardite reumatica acuta . . . . .	—	—	—	—	—	—	—	1	—	1	1	
	b) endocardite reumatica acuta . . . . .	2	1	2	18	10	3	—	1	—	4	1	
	c) miocardite reumatica acuta . . . . .	—	—	—	1	1	1	1	—	—	2	2	
	d) altre forme, compreso il reumatismo articolare acuto e la pleurite reumatica . . . . .	25	9	15	149	83	13	5	7	12	37	19	
59	Reumatismo cronico ed altre malattie reumatiche . . . . .	15	12	13	140	96	14	10	6	11	41	23	
	a) artrite reumatoide . . . . .	—	—	—	4	4	—	—	—	—	—	—	
	b) altre forme di reumatismo articolare cronico . . . . .	15	12	13	136	92	14	10	6	11	41	23	
	c) altre forme di reumatismo cronico . . . . .	—	—	—	—	—	—	—	—	—	—	—	

(\*) Cfr. la corrispondente nota a pag. 258.

(a) Cfr. la nota (a) a pag. 306. — (b) Cfr. la nota (3) a pag. 7.

cause (\*). - Italia, Regioni e Provincie.  
1942

UMBRIA			LAZIO						ABRUZZI E MOLISE						CAMPANIA					NUMERI DELL'ELENCO NUSCLOGICO (Nom. dett.)			
Terni	TOTALE		Frosinone	Littoria (b)	Rieti	Roma	Viterbo	TOTALE		Campobasso	Chieti	L'Aquila	Pescara	Teramo	TOTALE		Avellino	Benevento	Napoli		Salerno	TOTALE	
	MF	F						MF	F						MF	F						MF	F
15	16	17	18	19	20	21	22	23	24	25	26	27	28	29	30	31	32	33	34		35	36	37
119	374	173	89	54	81	919	180	1.323	644	86	80	157	42	56	421	221	53	58	471	87	669	359	46
6	20	5	2	2	—	29	3	36	10	—	1	6	2	2	11	2	1	2	7	3	13	4	a
67	204	93	42	31	56	384	107	620	291	48	24	85	13	37	207	116	25	29	148	29	231	108	b
14	45	21	10	7	6	136	14	173	77	9	10	23	4	6	52	22	6	5	48	9	68	35	c
4	10	7	2	2	5	65	8	82	40	3	5	10	3	2	23	9	1	2	44	6	53	25	d
19	67	33	21	9	11	224	37	302	161	21	32	26	15	7	101	53	15	13	157	25	210	122	e
5	11	4	2	—	3	34	3	45	21	2	1	4	1	—	8	6	2	1	9	3	15	7	f
2	3	2	3	—	—	15	1	19	11	2	2	—	—	1	7	6	2	3	9	1	15	10	g
2	14	8	7	2	—	32	7	48	33	1	5	3	2	1	12	7	1	3	49	11	64	48	h
1	17	5	9	4	4	170	3	190	50	6	5	9	4	4	28	8	5	3	93	15	116	26	47
—	4	2	5	—	—	40	—	45	2	4	1	2	2	1	10	1	—	1	36	5	42	2	a
1	13	3	4	4	4	129	3	144	48	2	4	7	2	3	18	7	5	2	57	10	74	24	b
—	—	—	—	—	—	1	—	1	—	—	—	—	—	—	—	—	—	—	—	—	—	—	c
10	47	47	17	12	10	190	10	239	239	15	28	25	8	7	83	83	17	18	201	42	278	278	48
—	2	2	4	1	—	41	—	46	46	2	3	—	—	—	8	8	—	1	4	2	7	7	a
10	45	45	13	11	10	149	10	193	193	13	25	23	8	6	75	75	17	17	197	40	271	271	b
3	7	7	1	1	1	34	1	38	38	5	—	2	2	1	10	10	2	1	18	2	23	23	49
8	33	33	13	10	4	126	18	171	168	11	15	15	8	10	59	57	17	11	116	23	170	168	50
5	11	—	7	—	2	39	8	56	—	4	6	3	7	5	25	—	2	2	13	2	19	—	51
4	8	—	4	—	2	33	6	45	—	4	5	1	6	4	20	—	2	2	4	1	9	—	a
1	3	—	3	—	—	6	2	11	—	—	1	2	1	1	5	—	—	9	1	10	—	—	b
1	11	3	8	5	4	59	3	79	27	3	11	4	—	4	22	8	8	4	53	13	78	23	52
2	11	7	8	4	2	23	9	46	20	14	6	9	3	6	38	25	9	14	27	13	63	34	53
1	3	—	2	—	1	23	1	27	8	2	—	3	—	1	6	1	1	4	6	—	11	4	54
—	—	—	—	—	—	2	—	2	1	2	—	1	—	—	2	1	1	—	1	—	2	1	a
1	3	—	2	—	1	21	1	25	7	—	—	2	—	1	3	—	—	4	5	—	9	3	b
—	—	—	—	—	—	—	—	—	—	—	—	—	—	—	—	—	—	—	—	—	—	—	c
12	43	20	20	11	13	178	9	231	124	13	19	25	14	11	82	32	24	16	153	40	233	115	55
3	6	1	4	—	4	38	3	49	27	1	4	3	2	1	11	4	1	2	28	6	37	18	a
4	11	8	—	2	6	6	8	5	5	2	2	—	—	—	2	2	1	4	2	7	7	5	b
5	26	11	15	11	7	132	6	171	91	12	13	21	12	10	68	26	22	13	120	31	186	90	c
5	13	10	4	2	2	44	1	53	48	5	6	3	4	4	22	19	2	4	34	5	45	43	d
1	3	3	1	—	2	13	—	16	16	1	1	1	1	1	5	5	—	1	9	1	11	11	a
2	7	7	3	2	—	19	—	24	24	3	3	—	—	2	9	9	2	3	21	2	28	28	b
—	—	—	—	—	—	2	—	2	1	—	—	—	—	—	—	—	—	—	1	—	1	1	c
2	3	—	—	—	—	9	1	10	6	1	2	2	2	1	8	5	—	3	3	2	5	3	d
—	—	—	—	—	—	—	—	—	—	—	—	—	—	—	—	—	—	—	—	—	—	—	e
1	12	5	12	4	2	120	7	145	85	8	9	7	8	5	37	21	13	11	78	11	113	67	57
—	—	—	1	—	—	2	—	3	3	—	—	—	—	—	1	1	1	1	1	—	1	1	a
—	—	—	1	—	—	7	—	8	8	—	—	—	—	—	1	1	1	2	12	—	15	15	b
1	7	4	5	2	1	75	5	88	42	5	5	5	4	3	22	10	7	3	37	2	49	13	c
—	5	1	4	1	1	34	2	42	28	3	4	2	4	1	14	10	5	6	28	9	48	35	d
70	220	129	109	48	40	415	75	687	400	137	109	101	50	71	468	244	129	64	538	185	916	502	e
12	51	26	30	19	5	42	15	111	57	35	25	25	5	18	108	57	36	16	135	49	236	122	58
2	5	1	9	1	2	10	2	24	14	9	2	4	2	1	18	8	6	—	30	7	43	18	a
—	1	1	—	—	—	—	—	—	—	—	—	—	—	—	—	—	—	—	—	—	—	—	b
10	45	24	21	18	3	32	13	87	43	26	23	21	3	17	90	49	30	16	104	42	192	103	d
6	21	15	15	9	6	34	14	78	53	37	23	31	15	10	116	71	36	14	49	24	123	78	59
—	—	—	—	—	—	5	—	5	5	—	—	1	—	—	1	1	—	—	2	—	2	—	a
6	21	15	15	9	6	26	14	70	45	36	22	30	15	10	113	70	35	14	46	24	119	77	b
—	—	—	—	—	—	3	—	3	3	1	1	—	—	—	2	1	1	—	1	—	2	2	c

Segue Tav. 82. — Morti per  
Segue Anno

NUMERI DELL'ELENCO NOSOLOGICO (Nom. dett.)	CAUSE DI MORTE (a) (Nuova nomenclatura - Conf. Internaz. 1938)	Segue TOSCANA					MARCHE					Perugia	
		Pisa	Pistoia	Siena	TOTALE		Ancona	Ascoli Piceno	Macerata	Pesaro e Urbino	TOTALE		
					MF	F					MF		F
1	2	3	4	5	6	7	8	9	10	11	12	13	14
60	Gotta . . . . .	—	—	1	3	2	2	—	—	—	2	—	—
61	Diabete zuccherino . . . . .	42	27	18	339	202	51	29	22	32	134	86	61
62	Malattie del corpo pituitario (ipofisi) . . . . .	—	—	—	2	2	2	—	—	1	3	1	1
63	Malattie della ghiandola tiroide e delle ghiandole paratiroidi . . . . .	5	1	3	25	20	1	1	3	—	5	5	8
	a) gozzo semplice . . . . .	1	—	1	5	3	—	1	2	—	3	3	2
	b) gozzo esofalmico . . . . .	3	1	1	14	12	1	—	—	—	1	1	6
	c) mixedema e cretinismo . . . . .	—	—	1	1	1	—	—	1	—	1	1	—
	d) altre malattie della ghiandola tiroide . . . . .	1	—	—	4	4	—	—	—	—	—	—	—
	e) malattie delle ghiandole paratiroidi . . . . .	—	—	—	1	—	—	—	—	—	—	—	—
64	Malattie del timo . . . . .	2	1	4	22	10	3	4	4	6	17	9	12
65	Malattie delle ghiandole surrenali, non indicate come tubercolari . . . . .	3	1	1	17	6	2	4	2	8	16	8	2
	a) malattia d'Addison, non indicata come tubercolare . . . . .	3	1	—	15	6	2	4	2	7	15	7	2
	b) altre . . . . .	—	—	1	2	—	—	—	—	1	1	1	—
66	Altre malattie generali . . . . .	2	—	—	10	5	3	—	2	1	6	2	1
	a) osteomalacia . . . . .	1	—	—	2	2	—	—	—	—	—	—	—
	b) altre malattie generali . . . . .	1	—	—	8	3	3	—	2	1	6	2	1
67 a 71	Avitaminosi . . . . .	—	—	1	11	3	—	3	6	9	18	9	11
67	Scorbuto . . . . .	—	—	—	2	1	—	—	—	—	—	—	—
	a) scorbuto infantile (malattia di Barlow) . . . . .	—	—	—	—	—	—	—	—	—	—	—	—
	b) altre forme . . . . .	—	—	—	1	1	—	—	—	—	—	—	—
68	Berberi . . . . .	—	—	—	—	—	—	—	—	—	—	—	—
69	Pellagra . . . . .	—	—	—	—	—	—	—	—	1	1	1	1
70	Rachitismo . . . . .	—	—	1	6	2	—	3	6	8	17	8	10
71	Altre forme di avitaminosi . . . . .	—	—	—	3	—	—	—	—	—	—	—	—
	<b>IV. - Malattie del sangue e degli organi ematopoietici</b>	<b>16</b>	<b>4</b>	<b>18</b>	<b>159</b>	<b>73</b>	<b>29</b>	<b>24</b>	<b>14</b>	<b>17</b>	<b>84</b>	<b>39</b>	<b>21</b>
72	Stati emorragici . . . . .	—	2	1	21	13	7	3	5	5	20	9	3
	a) porpora primitiva . . . . .	—	1	1	18	11	6	3	3	5	17	7	3
	b) emofilia . . . . .	—	1	—	3	2	1	—	2	—	3	2	1
	c) altre e non specificate . . . . .	—	—	—	—	—	—	—	—	—	—	—	—
73	Anemie . . . . .	9	1	7	60	25	8	13	7	7	35	20	9
	a) anemia perniziosa . . . . .	3	1	5	35	15	4	9	6	6	25	13	4
	b) altre anemie ipercromiche . . . . .	—	—	—	1	1	—	—	—	—	—	—	—
	c) anemie ipocromiche . . . . .	—	—	—	1	1	—	—	—	—	—	—	—
	d) altre anemie e non specificate . . . . .	6	—	2	23	9	4	4	1	1	10	7	—
74	Leucemie ed aleucemie . . . . .	6	1	7	61	25	11	6	1	1	19	5	—
	a) leucemia . . . . .	6	1	7	59	24	11	6	1	1	19	5	—
	b) aleucemia . . . . .	—	—	—	2	1	—	—	—	—	—	—	—
75	Malattie della milza . . . . .	—	—	3	15	9	1	2	1	3	7	4	—
	a) anemia splenica . . . . .	—	—	—	—	—	—	1	—	1	2	2	—
	b) malattia di Banti . . . . .	—	—	3	13	8	—	1	1	1	3	1	—
	c) altre malattie della milza . . . . .	—	—	—	2	1	1	—	1	1	2	1	—
76	Altre malattie del sangue e degli organi ematopoietici . . . . .	1	—	—	2	1	2	—	—	1	3	1	—
	a) agranulocitosi . . . . .	1	—	—	2	1	2	—	—	1	3	1	—
	b) eritrocitosi . . . . .	—	—	—	—	—	—	—	—	—	—	—	—
	c) emoglobinemia . . . . .	—	—	—	—	—	—	—	—	—	—	—	—
	d) altre malattie . . . . .	—	—	—	—	—	—	—	—	—	—	—	—
	<b>V. - Avvelenamenti cronici e intossicazioni</b>	<b>22</b>	<b>1</b>	<b>6</b>	<b>69</b>	<b>5</b>	<b>7</b>	<b>8</b>	<b>9</b>	<b>14</b>	<b>38</b>	<b>6</b>	<b>1</b>
77	Alcoolismo cronico o acuto (etilismo) . . . . .	22	1	5	64	3	6	8	9	14	37	6	1
	a) alcoolismo acuto . . . . .	1	—	1	5	—	—	—	—	1	3	—	—
	b) alcoolismo cronico . . . . .	18	—	3	50	3	6	4	7	6	23	4	1
	c) alcoolismo, senz'altra indicazione . . . . .	3	1	1	9	—	—	2	2	7	11	2	—
78	Avvelenamenti da piombo (saturnismo) . . . . .	—	—	—	1	—	—	—	—	—	—	—	—
	a) specificati come professionali . . . . .	—	—	—	1	—	—	—	—	—	—	—	—
	b) non specificati come professionali . . . . .	—	—	—	—	—	—	—	—	—	—	—	—

(\*) Cfr. la corrispondente nota a pag. 258.

(a) Cfr. la nota (a) a pag. 306. — (b) Cfr. la nota (3) a pag. 7.

cause (\*). - Italia, Regioni e Provincie.  
1942

UMBRIA			LAZIO						ABRUZZI E MOLISE						CAMPANIA						NUMERI DELL'ELENCO NOSOLOGICO (Nom. dett.)			
Terni	TOTALE		Frosinone	Littoria (b)	Rieti	Roma	Viterbo	TOTALE		Campobasso	Chieti	L'Aquila	Pescara	Teramo	TOTALE		Avellino	Benevento	Napoli	Salerno		TOTALE		
	MF	F						MF	F						MF	F						MF	F	MF
15	16	17	18	19	20	21	22	23	24	25	26	27	28	29	30	31	32	33	34	35		36	37	38
			2	1		1	4	8	3	2	2	1	1	2	8	2		1	6	2	9	3	60	
33	94	59	45	10	21	282	27	385	226	25	35	27	20	24	131	72	35	16	241	75	367	210	61	
1	2	2			1	2		3	3	2	1				3	2	1				1		62	
4	12	11	4	1	2	13	3	23	21	2	4	3		3	12	7	4	3	20	8	35	25	63	
1	3	3				2	2	4	3		2	1			3	2	3		4	1	8	6	a	
3	9	9	2		2	7	1	12	11	2	1	1		1	5	5		2	9	2	13	10	b	
			2			3		5	5		1	1		1	3			4	4	4	4	5	c	
				1		1		2	2					1	1		1	1	2	1	5	3	d	
																			1	1	1	1	e	
6	18	9	3		1	20	7	31	16	4	9	4	3	3	23	6		3	7	3	13	4	64	
4	6	2	3		2	10	2	17	8	5	4		1	2	12	5	6	2	7	4	19	8	65	
4	6	2	3		1	10	2	16	7	5	4		1	2	12	5	6	2	6	4	18	8	a	
					1			1	1										1		1		b	
1	2	1	3	7		10	1	21	7	7	4	5	2		18	6	2	7	40	18	67	30	66	
1	2	1	3	7		10	1	21	7	7	4	5	2		18	6	2	1	1	2	4	4	a	
																		38	16	63	63	26	b	
3	14	4	4	1	2	1	2	10	6	18	2	5	3	9	37	16	9	2	33	2	46	22	67 a 71	
			1			1		2	1	1			1		2	1			1	1	2	1	67	
						1		1	1	1			1		2	1				1	1	1	a	
			1					1	1										1		1	1	b	
																			1		1		68	
3	13	4	3	1			2	6	3	15	2	2	2	9	30	13	8	1	30		39	19	69	
					2			2	2	2		3			5	2	1	1	1	1	4	2	70	
																							71	
16	37	12	17	14	12	132	22	197	97	29	26	21	13	22	111	63	29	27	142	46	244	127		
2	5	2	4	1	1	19	3	28	12	5	2	1	2	1	11	4	5	5	40	11	61	33	72	
1	3	2	4	1		8	3	16	8	2	2	1	1	1	7	3	3	3	18	7	31	19	a	
1	2				1	8		9	4	3			1		4	1	2	2	22	3	29	13	b	
						3		3												1	1	1	1	c
7	16	7	7	7	6	39	11	70	39	17	11	13	8	12	61	36	12	15	40	19	86	48	73	
5	10	5	7	1	4	25	7	44	23	5	4	12	4	6	31	2	2	5	20	10	37	22	a	
						1	1	1	1															b
2	6	2		6	2	13	3	24	15	12	7	1	4	6	30	16	9	10	20	9	48	25	c	
6	13	3	5	4	4	63	7	83	39	4	6	2	3	9	24	10	6	5	39	10	60	26	74	
6	13	3	5	4	4	59	7	79	37	3	6	2	3	8	22	8	5	5	38	9	57	25	a	
						4		4	2	1				1	2	2	1		1	1	3	1	b	
	2		1	2	1	7	1	12	5	3	7	5			15	13	6	2	20	5	33	18	75	
	1					3		3	3	2	7	1			10	9	5	2	12	3	22	12	a	
				1		4	1	6	3	1		4			5	4			5	1	6	5	b	
			1	1	1			3	2								1		3	1	5	1	c	
1	1					4		4	2										3	1	4	2	76	
1	1					3		3	2										3	1	4	2	a	
						1		1																b
																								c
	19	2	6	2	2	7	1	18	4	2	5	5	1	14	27	3	1	1	45	18	65	1		
	18	2	6	1	2	6	1	16	3	1	4	4	1	14	24	3	1	1	44	17	63	1	77	
						3	1	10	2	1	3	3	1	14	21	3	1	1	1	16	58	1	a	
	16	1	6			3		6	1						1				3	1	4		b	
	2	1		1	2			6	1						1				1	1	2		c	
																			1	1	1		78	
																			1	1	1		a	
																								b

Segue Tav. 82. — Morti p  
Segue An

NUMERI DELL'ELENCO NOSOLOGICO (Nom. dett.)	CAUSE DI MORTE (a) (Nuova nomenclatura - Conf. Internaz. 1938)	Segue TOSCANA					MARCHE					Perugia	
		Pisa	Pistoia	Siena	TOTALE		Ancona	Ascoli Piceno	Macerata	Pesaro e Urbino	TORALE		
					MF	F					MF		F
1	2	3	4	5	6	7	8	9	10	11	12	13	14
79	Avvelenamenti cronici da altre sostanze minerali od organiche . . . . . b) avvelenamenti da stupefacenti e sonniferi . . . . . c) altri avvelenamenti non professionali . . . . . d) avvelenamenti non specificati . . . . .	—	—	1	4	2	1	—	—	—	1	—	—
	<b>VI. - Malattie del sistema nervoso e degli organi dei sensi . . . . .</b>	<b>814</b>	<b>353</b>	<b>619</b>	<b>5.597</b>	<b>2.452</b>	<b>829</b>	<b>676</b>	<b>765</b>	<b>688</b>	<b>2.958</b>	<b>1.446</b>	<b>1.3</b>
80	Encefalite (non epidemica). . . . . a) ascesso intracranico . . . . . b) altre forme di encefalite . . . . .	5	—	1	33	12	6	2	—	3	11	9	—
81	Meningite non meningococcica . . . . . a) meningite semplice . . . . . b) meningite cerebro-spinale acuta non meningococcica . . . . .	18	5	14	149	66	24	5	9	5	43	23	—
82	Malattie del midollo spinale . . . . .	11	1	9	65	31	6	7	3	6	22	6	—
83	Lesioni intracraniche d'origine vascolare . . . . . a) emorragia cerebrale . . . . . b) embolia e trombosi cerebrale . . . . . c) rammollimento del cervello . . . . . d) emiplegia ed altre paralisi da cause non specificate . . . . . e) altre lesioni intracraniche . . . . .	542	305	531	4.453	2.028	664	573	603	595	2.435	1.244	1.0
84	Malattie e deficienze mentali . . . . . a) deficienza mentale . . . . . b) schizofrenia (demenza precoce) . . . . . c) psicosi maniaco-depressiva . . . . . d) altre . . . . .	154	8	16	463	152	52	19	45	13	129	37	1
85	Epilessia . . . . .	52	11	25	191	68	12	15	14	10	51	20	—
86	Convulsioni dei bambini di età inferiore ai 5 anni . . . . .	6	6	5	81	38	41	40	68	42	191	76	—
87	Altre malattie del sistema nervoso . . . . . a) cores . . . . . b) nevrite (non reumatica) . . . . . c) paralisi agitante . . . . . d) sclerosi a placche . . . . . e) altre . . . . .	18	11	14	109	38	18	10	16	11	55	22	—
88	Malattie degli organi della vista . . . . .	—	1	1	3	2	—	—	—	1	1	—	—
89	Malattie dell'orecchio e dei seni mastoidei . . . . . a) otite e altre malattie dell'orecchio senza indicazione di affezione mastoidea . . . . . b) malattie dei seni mastoidei . . . . .	8	5	3	50	17	6	5	7	2	20	9	—
	<b>VII. - Malattie dell'apparato circolatorio . . . . .</b>	<b>993</b>	<b>441</b>	<b>653</b>	<b>7.633</b>	<b>3.752</b>	<b>708</b>	<b>585</b>	<b>592</b>	<b>573</b>	<b>2.458</b>	<b>1.335</b>	<b>1.0</b>
90 a 95	Malattie del cuore . . . . .	<b>712</b>	<b>364</b>	<b>411</b>	<b>5.684</b>	<b>2.907</b>	<b>546</b>	<b>445</b>	<b>451</b>	<b>439</b>	<b>1.881</b>	<b>1.063</b>	<b>8</b>
90	Pericardite . . . . . a) pericardite cronica, specificata come reumatica . . . . . b) altre . . . . .	1	—	1	6	4	—	1	1	1	3	—	—
91	Endocardite acuta non reumatica . . . . . a) endocardite batterica acuta . . . . . b) endocardite batterica sub-acuta . . . . . c) altre forme di endocardite acuta o sub-acuta (escluse le forme arteriosclerotiche) . . . . .	2	2	—	23	15	3	7	—	4	14	5	—
92	Afezioni croniche delle valvole cardiache e dell'endocardio . . . . . a) malattie dell'orificio aortico, senza lesione della mitrale . . . . . b) altre afezioni valvolari precisate, comprese quelle da reumatismo articolare acuto . . . . . c) lesioni valvolari non specificate o endocardite non specificata . . . . .	249	122	117	1.645	937	195	174	158	136	663	415	3
93	Malattie del miocardio . . . . . a) miocardite acuta . . . . . b) miocardite cronica specificata come reumatica . . . . . c) degenerazione e infarto cardiaco; sclerosi del miocardio o miocardite cronica, non specificata come reumatica . . . . . d) miocardite non specificata come acuta o cronica . . . . .	256	154	190	2.142	1.063	200	142	132	167	641	348	3
94	Malattie delle arterie coronarie ed angina di petto . . . . . a) malattie delle arterie coronarie . . . . . b) angina di petto, senza indicazione di malattia delle arterie coronarie . . . . .	30	27	34	336	102	27	15	26	14	82	23	—
		29	24	27	298	90	21	12	21	13	67	18	—

(\*) Cfr. la corrispondente nota a pag. 258.

(a) Cfr. la nota (a) a pag. 306. — (b) Cfr. la nota (3) a pag. 7.

cause (\*) - Italia, Regioni e Provincie.  
1942

UMBRIA			LAZIO						ABRUZZI E MOLISE						CAMPANIA						NUMERI DELL'ELENCO NOSOLOGICO (Nom. dett.)			
Terni	TOTALE		Frosinone	Littoria (b)	Rieti	Roma	Viterbo	TOTALE		Campobasso	Chieti	L'Aquila	Pescara	Teramo	TOTALE		Avellino	Benevento	Napoli	Salerno		TOTALE		
	MF	F						MF	F						MF	F						MF	F	MF
15	16	17	18	19	20	21	22	23	24	25	26	27	28	29	30	31	32	33	34	35		36	37	38
	1			1		1		2	1	1					2									79
	1					1		1																b
								1		1					2									c
				1																				d
<b>412</b>	<b>1.756</b>	<b>835</b>	<b>891</b>	<b>343</b>	<b>416</b>	<b>2.500</b>	<b>507</b>	<b>4.657</b>	<b>2.175</b>	<b>883</b>	<b>914</b>	<b>713</b>	<b>524</b>	<b>733</b>	<b>3.767</b>	<b>1.782</b>	<b>758</b>	<b>792</b>	<b>5.489</b>	<b>1.933</b>	<b>8.972</b>	<b>3.953</b>		
1	6	5	7		5	18	2	32	15	8	4	3	2	2	19	8	9	4	42	10	65	19	80	
1	6	5	6		5	15	1	27	14	5	2	3	2	2	14	6	8	4	35	9	56	17	b	
6	26	11	17	6	2	118	9	152	68	14	4	17	12	7	54	26	18	14	101	31	164	77	81	
6	26	11	15	6	2	117	8	148	66	14	4	15	11	7	51	25	18	14	99	31	162	75	a	
			2			1	1	4	2			2	1		3	1			2		2	2	b	
2	13	8	9	1	4	36	2	52	19	19	10	6	5	5	45	23	14	7	39	15	75	29	82	
360	1.400	657	604	275	327	1.949	429	3.584	1.709	720	723	541	381	465	2.830	1.379	532	597	3.365	848	5.342	2.590	83	
272	1.089	512	443	195	221	1.135	256	2.250	1.038	532	601	389	288	367	2.177	1.047	313	378	1.354	453	2.498	1.189	a	
55	121	60	96	44	64	447	82	733	393	147	72	59	69	63	410	214	188	190	1.851	337	2.546	1.267	b	
9	37	16	31	23	25	197	55	331	145	20	12	13	7	14	66	35	9	1	16	7	33	13	c	
22	151	68	34	13	17	168	36	268	133	21	38	80	17	21	177	83	22	28	163	51	264	121	d	
2	2	1				2		2											1		1		e	
1	144	68	61		16	127	2	206	89	8	12	59	2	112	193	59	12	10	693	628	1.343	375	84	
	26	3	16		2	17		35	9	2	4	10	2	28	46	12	4	3	101	150	258	55	a	
	64	20	29		10	41		80	27		1	34		41	76	13	1		166	207	374	73	b	
	4	3	1		1	11		14	10	4	1	2		9	16	5	1		20	49	70	23	c	
1	50	42	14		3	58	2	77	43	2	6	13		34	55	29	6	7	406	222	641	224	d	
7	61	30	40	3	24	63	7	137	58	18	27	38	7	43	133	52	16	25	228	149	418	148	85	
23	67	36	131	49	29	97	32	338	153	60	107	33	108	92	400	190	125	115	840	213	1.293	594	86	
8	30	17	19	7	7	53	23	109	50	29	19	10	6	7	71	30	24	15	116	26	181	88	87	
1	3	2	2			2		4	2	1					1	1	1	2	3	2	8	4	a	
4	1	1	1			6		8	3	1		2			3	1	2		7	1	10	5	b	
4	16	10	7	3	4	21	15	50	23	13	10	3	5	3	34	14	5	44	8	44	66	35	c	
1	4	2		1	1	9	3	14	10	1	2				3	1	2	2	10	3	17	7	d	
2	6	2	9	3	2	15	4	33	12	13	7	5	1	4	30	13	10	6	52	12	80	37	e	
				1				1	1	3			1		4	3	1	1	3		5	3	88	
4	9	3	3	1	2	39	1	46	13	4	8	6			18	12	7	4	62	13	86	30	89	
3	6	2	3			20	1	25	8	2	8	1			11	7	3	4	35	8	50	15	a	
1	3	1		1	2	19		21	5	2		5			7	5	4		27	5	36	15	b	
<b>371</b>	<b>1.465</b>	<b>753</b>	<b>1.065</b>	<b>383</b>	<b>355</b>	<b>3.002</b>	<b>649</b>	<b>5.454</b>	<b>2.868</b>	<b>969</b>	<b>933</b>	<b>896</b>	<b>449</b>	<b>427</b>	<b>3.674</b>	<b>2.108</b>	<b>1.035</b>	<b>807</b>	<b>6.083</b>	<b>1.432</b>	<b>9.357</b>	<b>4.773</b>		
<b>265</b>	<b>1.156</b>	<b>604</b>	<b>840</b>	<b>322</b>	<b>285</b>	<b>2.327</b>	<b>375</b>	<b>4.149</b>	<b>2.206</b>	<b>792</b>	<b>708</b>	<b>741</b>	<b>359</b>	<b>351</b>	<b>2.951</b>	<b>1.737</b>	<b>876</b>	<b>642</b>	<b>4.833</b>	<b>1.116</b>	<b>7.467</b>	<b>3.881</b>	90 a 95	
	1	1			1	3		4	2			1	2	1	4	2	4	3	11	1	19	7	90	
	1	1			1	3		4	2			1	2	1	4	2	4	3	11	1	19	7	a	
1	8	5	3	2	1	29	3	38	22	10	6	4	2	2	24	13	3	4	18	6	31	22	91	
	1	1	1	1	1	11	2	15	7	4	1			1	6	3	1	1	2	5	9	7	a	
	1	1	1			15		16	10	1		3			4	3		1	8	1	10	6	b	
1	7	4	2	1		3	1	7	5	5	5	1	2	1	14	7	2	2	8		12	9	c	
88	425	243	317	154	97	591	89	1.248	734	339	266	385	140	142	1.272	758	239	253	1.022	390	1.904	1.038	92	
10	27	14	27	19	8	104	7	165	68	34	22	25	10	8	99	61	26	22	187	50	285	114	a	
31	130	75	109	52	45	297	43	546	357	129	120	127	47	55	478	291	79	107	455	168	809	463	b	
47	268	154	181	83	44	190	59	537	309	176	124	233	83	79	695	406	134	124	380	172	810	461	c	
118	430	206	351	102	103	971	180	1.717	885	258	310	209	132	126	1.035	598	479	261	2.536	468	3.744	2.022	93	
	14	6	2	2	1	9	4	18	8	3		2		1	6	3	8	2	20		30	15	a	
	1					3		3	2	1				2	3	2			2	1	10	6	b	
56	222	111	261	56	44	559	86	1.006	529	152	186	155	80	80	653	386	311	137	973	238	1.659	925	c	
62	193	89	98	44	56	400	90	690	346	102	124	52	52	43	373	227	153	122	1.543	229	2.045	1.076	d	
10	32	13	33	12	13	273	28	359	112	47	38	26	19	8	138	60	56	22	406	74	558	168	94	
	2	1	3	1	1	26	2	33	11	13	3	2	3	1	22	8	2	1	24	5	32	9	a	
10	30	12	30	11	12	247	26	326	101	34	35	24	16	7	116	52	54	21	382	69	526	159	b	

Segue Tav. 82. — Morti p  
Segue An

NUMERI DELL'ELENCO NOSOLOGICO (Nom. dett.)	CAUSE DI MORTE (a) (Nuova nomenclatura - Conf. Internaz. 1938)	Segue TOSCANA					MARCHE					Perugia	
		Pisa	Pistoia	Siena	TOTALE		Ancona	Ascoli Piceno	Macerata	Pesaro e Urbino	TOTALE		
					MF	F					MF		F
1	2	3	4	5	6	7	8	9	10	11	12	13	14
95	Altre malattie del cuore . . . . . a) malattie funzionali del cuore, senza specificazione di lesione organica. b) malattie del cuore specificate come reumatiche, senz'altra indicazione. c) altre malattie del cuore e non specificate . . . . .	174	59	69	1.532	786	121	106	134	117	478	272	2
96	Aneurisma . . . . .	—	—	1	2	1	—	1	—	1	2	1	—
97	Arteriosclerosi . . . . .	235	54	221	1.644	712	120	115	109	111	455	220	1
98	Gangrena . . . . .	20	13	14	171	76	22	12	16	8	58	24	—
99	Altre malattie delle arterie . . . . .	5	4	2	52	19	5	2	8	3	18	5	—
100	Malattie delle vene (varici, emorroidi, flebiti, ecc.) . . . . . a) varici . . . . . b) altre malattie delle vene . . . . .	7	3	1	37	15	4	5	4	6	19	9	—
101	Malattie del sistema linfatico . . . . .	—	1	—	6	2	—	2	—	1	3	3	—
102	Iperensione arteriosa idiopatica . . . . .	11	2	2	32	18	11	3	4	3	21	10	—
103	Altre malattie dell'apparato circolatorio . . . . .	3	—	1	5	2	—	—	—	1	1	—	—
	<b>VIII. - Malattie dell'apparato respiratorio (non indicate come tubercolari) . . . . .</b>	<b>715</b>	<b>508</b>	<b>537</b>	<b>6.090</b>	<b>2.664</b>	<b>627</b>	<b>380</b>	<b>420</b>	<b>565</b>	<b>1.992</b>	<b>931</b>	<b>4</b>
104	Malattie delle fosse nasali e annessi . . . . . a) malattie delle fosse nasali . . . . . b) altre, compresa la sinusite . . . . .	—	—	—	1	—	—	—	—	—	—	—	—
105	Malattie della laringe . . . . .	4	5	1	22	12	3	—	1	4	8	5	—
106	Bronchite . . . . . a) acuta . . . . . b) cronica . . . . . c) non specificata . . . . .	117	128	122	1.156	603	166	57	104	156	483	260	—
107 a 109	Broncopolmoniti e polmoniti . . . . .	<b>500</b>	<b>324</b>	<b>348</b>	<b>4.163</b>	<b>1.791</b>	<b>367</b>	<b>270</b>	<b>262</b>	<b>340</b>	<b>1.239</b>	<b>549</b>	<b>1</b>
107	Broncopolmonite . . . . .	413	264	299	3.273	1.448	290	203	162	264	919	415	—
108	Polmonite lobare (pneumococcica) . . . . .	87	60	49	890	343	77	67	100	76	320	134	—
110	Pleurite non specificata come tubercolare . . . . . a) empiema . . . . . b) altre forme di pleurite e pleurite senza altra indicazione . . . . .	36	12	25	234	74	18	11	13	16	58	21	—
111	Congestione cronica e non specificata, edema, embolia, infarto emorragico e trombosi del polmone . . . . . a) infarto emorragico del polmone (embolia polmonare) . . . . . b) edema acuto del polmone . . . . . c) congestione cronica o non specificata del polmone . . . . .	14	9	11	144	53	12	6	7	9	34	16	—
112	Asma . . . . .	33	19	20	234	101	39	25	28	29	121	57	—
113	Enfisema polmonare . . . . .	1	5	2	31	9	8	6	2	5	21	12	—
114	Altre malattie dell'apparato respiratorio . . . . . a) silicosi e altre pneumoconiosi professionali . . . . . b) altre malattie professionali dell'apparato respiratorio . . . . . c) gangrena del polmone . . . . . d) ascesso del polmone . . . . . e) altre localizzazioni e non specificate come professionali . . . . .	10	6	8	105	21	14	5	3	6	28	11	—
	<b>IX. - Malattie dell'apparato digerente . . . . .</b>	<b>550</b>	<b>192</b>	<b>303</b>	<b>3.575</b>	<b>1.401</b>	<b>479</b>	<b>305</b>	<b>324</b>	<b>376</b>	<b>1.484</b>	<b>639</b>	<b>1</b>
115	Malattie della cavità boccale, dei suoi annessi, della faringe e delle amigdale, comprese le vegetazioni adenoidi . . . . . a) affezioni dei denti e delle gengive . . . . . b) angina settica, streptococcica, ecc. . . . . c) altre affezioni delle amigdale e della faringe . . . . . d) altre localizzazioni e non specificate . . . . .	7	5	3	53	21	11	8	12	6	37	20	—
116	Malattie dell'esofago . . . . .	—	1	1	5	3	—	—	—	—	—	—	—
117	Ulcera dello stomaco o del duodeno . . . . . a) stomaco . . . . . b) duodeno . . . . .	45	31	31	393	62	42	26	20	30	118	19	—

(\*) Cfr. la corrispondente nota a pag. 258.

(a) Cfr. la nota (a) a pag. 306. — (b) Cfr. la nota (3) a pag. 7.

cause (\*). - Italia, Regioni e Provincie.  
1942

UMBRIA			LAZIO						ABRUZZI E MOLISE						CAMPANIA					NUMERI DELL'ELENCO NOSOLOGICO (Nom. dett.)			
Terni	TOTALE		Frosinone	Littoria (b)	Rieti	Roma	Viterbo	TOTALE		Campobasso	Chieti	L'Aquila	Pescara	Teramo	TOTALE		Avellino	Benevento	Napoli		Salerno	TOTALE	
	MF	F						MF	F						MF	F						MF	F
15	16	17	18	19	20	21	22	23	24	25	26	27	28	29	30	31	32	33	34	35	36	37	38
48	260	136	126	52	70	460	75	783	451	138	88	116	64	72	478	306	95	99	840	177	1.211	624	95
2	10	6	6	3	1	13	2	25	16	1	4	2	1	—	8	7	2	3	9	5	19	10	a
—	—	—	—	—	—	3	—	3	1	5	—	—	—	—	5	4	—	—	—	—	—	—	b
46	250	130	120	49	69	444	73	755	454	132	84	114	63	72	465	295	93	96	831	172	1.192	614	c
—	—	—	—	1	1	1	—	3	1	1	1	—	—	—	2	—	—	1	—	—	1	1	96
82	248	126	189	44	50	546	242	1.071	553	149	197	126	75	66	613	322	121	141	1.023	273	1.558	740	97
15	26	10	12	9	6	45	14	86	39	5	8	13	6	2	34	14	14	12	110	16	152	71	98
3	17	2	10	4	4	27	8	53	20	10	14	6	3	4	37	18	19	10	76	18	123	54	99
1	7	5	1	1	4	17	2	25	15	1	3	4	5	1	14	5	3	—	25	4	32	13	100
1	3	2	—	—	2	6	—	8	5	—	3	1	3	1	8	3	3	—	13	2	18	4	a
—	4	3	1	1	2	11	2	17	10	1	—	3	2	—	6	2	—	—	12	2	14	9	b
2	2	—	4	1	1	4	1	11	5	4	1	1	1	1	8	5	1	—	3	4	8	4	101
3	8	5	7	1	3	34	5	50	26	7	1	4	—	2	14	7	1	—	9	1	11	6	102
—	1	1	2	—	1	1	2	6	3	—	—	1	—	—	1	—	—	1	4	—	5	3	103
<b>286</b>	<b>1.195</b>	<b>560</b>	<b>774</b>	<b>464</b>	<b>258</b>	<b>2.844</b>	<b>414</b>	<b>4.754</b>	<b>2.158</b>	<b>977</b>	<b>782</b>	<b>574</b>	<b>358</b>	<b>449</b>	<b>3.140</b>	<b>1.462</b>	<b>1.400</b>	<b>956</b>	<b>8.265</b>	<b>2.210</b>	<b>12831</b>	<b>5.994</b>	
—	—	—	—	—	—	4	—	4	1	1	1	—	1	2	5	2	2	—	4	—	6	4	104
—	—	—	—	—	—	4	—	4	1	1	—	—	—	—	1	1	2	—	—	—	2	1	a
—	—	—	—	—	—	4	—	4	1	1	—	—	—	1	4	1	—	—	4	—	4	3	b
3	5	2	—	4	2	5	1	12	5	7	8	7	3	—	25	15	9	7	27	10	53	21	105
50	218	112	129	71	42	335	87	664	326	271	147	80	67	103	668	345	297	199	1.157	397	2.050	987	106
8	44	26	19	13	9	52	7	100	42	69	30	11	21	10	141	62	83	53	360	87	583	294	a
20	104	54	62	19	20	208	53	362	181	87	72	48	20	72	299	165	105	56	328	103	592	253	b
22	70	32	48	39	13	75	27	202	103	115	45	21	26	21	228	118	109	90	469	207	875	440	c
<b>202</b>	<b>853</b>	<b>403</b>	<b>590</b>	<b>353</b>	<b>185</b>	<b>2.094</b>	<b>278</b>	<b>3.500</b>	<b>1.621</b>	<b>620</b>	<b>534</b>	<b>430</b>	<b>237</b>	<b>287</b>	<b>2.108</b>	<b>956</b>	<b>992</b>	<b>681</b>	<b>6.437</b>	<b>1.633</b>	<b>9.743</b>	<b>4.629</b>	107 a 109
142	666	327	439	267	146	1.581	213	2.646	1.249	438	428	348	179	228	1.621	744	779	561	5.296	1.260	7.896	3.831	107
60	187	76	151	86	39	513	65	854	372	182	106	82	58	59	487	212	213	120	1.141	373	1.847	798	108
6	31	11	19	11	10	142	9	191	76	22	21	17	10	13	83	34	35	26	264	51	376	142	110
—	5	2	4	5	2	83	3	97	28	5	7	6	3	3	24	7	5	5	73	18	101	27	a
6	26	9	15	6	8	59	6	94	48	17	14	11	7	10	59	27	30	21	191	33	275	115	b
5	13	5	4	1	3	56	4	68	28	7	4	9	6	3	29	11	14	4	69	23	110	47	111
2	2	—	1	—	—	8	—	9	1	—	1	—	—	—	1	—	—	1	2	—	3	1	a
3	11	5	2	—	3	14	4	23	15	6	2	7	5	2	22	11	11	3	58	16	88	36	c
10	42	15	19	17	15	84	17	152	65	22	46	23	23	26	140	69	33	16	146	60	255	105	112
1	8	3	1	3	—	11	14	29	10	15	6	3	5	6	35	17	6	6	23	9	44	14	113
9	25	9	12	4	1	113	4	134	26	12	15	5	6	9	47	13	12	17	138	27	194	45	114
1	1	—	—	—	—	—	—	—	—	—	1	—	—	—	1	—	2	1	—	—	3	3	a
1	1	—	4	—	—	30	1	35	4	—	—	—	—	—	1	—	1	1	2	1	5	1	c
5	19	7	8	4	1	78	1	92	19	9	10	1	5	9	34	7	4	10	104	22	140	24	d
2	4	2	—	—	—	5	2	7	3	3	4	3	1	—	11	6	6	5	32	4	46	17	e
<b>270</b>	<b>926</b>	<b>404</b>	<b>745</b>	<b>367</b>	<b>285</b>	<b>2.480</b>	<b>275</b>	<b>4.152</b>	<b>1.796</b>	<b>879</b>	<b>743</b>	<b>935</b>	<b>444</b>	<b>438</b>	<b>3.439</b>	<b>1.624</b>	<b>842</b>	<b>716</b>	<b>6.707</b>	<b>1.517</b>	<b>9.782</b>	<b>4.535</b>	
12	21	12	11	6	1	34	6	58	30	24	23	15	10	16	88	43	16	17	49	21	103	55	115
1	3	2	2	1	—	6	2	11	5	2	6	3	5	1	17	9	2	2	14	9	27	13	a
7	10	7	5	2	—	13	2	22	12	8	6	4	2	9	29	14	4	10	16	6	36	19	b
4	8	3	4	2	1	14	2	23	13	9	9	8	3	6	35	16	8	3	19	6	36	20	c
—	—	—	1	—	—	1	—	2	—	5	2	—	—	—	7	—	2	2	—	—	4	3	d
—	1	1	1	—	—	4	—	5	3	—	—	—	—	—	—	—	—	—	8	—	8	5	116
26	64	10	39	10	13	271	23	356	54	29	23	20	20	8	100	19	29	37	249	56	371	80	117
12	36	4	16	6	10	107	15	154	34	22	12	15	11	6	66	14	21	25	152	39	237	53	a
14	28	6	23	4	3	164	8	202	20	7	11	5	9	2	34	5	8	12	97	17	134	27	b

Segue Tav. 82. — Morti p  
Segue An

NUMERI DELL'ELENCO NOSOLOGICO (Nom. dett.)	CAUSE DI MORTE (a) (Nuova nomenclatura - Conf. Internaz. 1938)	Segue TOSCANA					MARCHE					Perugia	
		Pisa	Pistoia	Stena	TOTALE		Ancona	Ascoli Piceno	Macerata	Pesaro e Urbino	TOTALE		
					MF	F					MF		F
					3	4					5		6
118	Altre malattie dello stomaco . . . . .	1	4	4	47	20	12	5	12	11	40	20	
119	Diarrea ed enterite (al disotto di 2 anni) . . . . .	119	19	45	842	367	228	138	125	185	676	308	28
120	Diarrea, enterite ed ulcerazione intestinale (2 anni ed oltre) . . . . .	194	31	102	712	299	55	27	55	24	161	88	9
	a) diarrea ed enterite (senza indicazione d'ulcerazione) . . . . .	183	31	100	686	288	53	27	52	22	154	84	1
	b) ulcerazione intestinale (eccettuata quelle del duodeno) . . . . .	11	—	2	26	11	2	—	3	2	7	4	—
121	Appendicite . . . . .	20	11	16	175	68	25	22	15	20	82	34	1
122	Ernia, occlusione intestinale . . . . .	47	39	37	516	226	34	15	24	34	107	42	1
	a) ernia . . . . .	22	15	14	188	82	20	8	10	9	47	18	—
	b) occlusione intestinale . . . . .	25	24	23	328	144	14	7	14	25	60	24	—
123	Altre malattie dell'intestino . . . . .	11	1	6	63	28	5	1	4	1	11	6	—
	a) diverticolite . . . . .	—	—	—	—	—	—	—	—	—	—	—	—
	b) altre malattie dell'intestino . . . . .	11	1	6	63	28	5	1	4	1	11	6	—
124	Cirrosi del fegato . . . . .	44	19	23	307	74	24	33	23	33	113	35	—
	a) con indicazione d'alcolismo . . . . .	2	—	1	10	3	1	1	—	3	5	1	—
	b) senza indicazione d'alcolismo . . . . .	42	19	22	297	71	23	32	23	30	108	34	—
125	Altre malattie del fegato . . . . .	12	6	7	82	32	12	9	9	7	37	9	—
	a) atrofia gialla acuta, non in relazione con la gravidanza o con lo stato puerperale . . . . .	—	3	—	13	7	2	—	2	—	4	2	—
	b) altre malattie del fegato . . . . .	12	3	7	69	25	10	9	7	7	33	7	—
126	Calcoli biliari . . . . .	13	4	7	65	59	8	3	5	5	21	15	—
127	Altre malattie della vescichetta e delle vie biliari . . . . .	7	4	7	63	42	10	3	9	9	31	17	—
	a) colecistite, senza indicazione di calcoli biliari . . . . .	5	3	3	49	34	7	1	4	4	16	10	—
	b) altre . . . . .	2	1	4	14	8	3	2	5	5	15	7	—
128	Malattie del pancreas . . . . .	1	—	—	5	1	—	—	—	—	—	—	—
129	Peritonite senza causa indicata . . . . .	29	17	14	247	99	13	15	11	11	50	26	—
	<b>X. - Malattie dell'apparato urinario e dell'apparato genitale (escluse le veneree, gravidiche o puerperali)</b>	<b>181</b>	<b>101</b>	<b>114</b>	<b>1.518</b>	<b>602</b>	<b>239</b>	<b>135</b>	<b>132</b>	<b>134</b>	<b>640</b>	<b>264</b>	<b>2</b>
130 a 132	<b>Nefriti . . . . .</b>	<b>96</b>	<b>55</b>	<b>73</b>	<b>1.006</b>	<b>519</b>	<b>157</b>	<b>98</b>	<b>96</b>	<b>86</b>	<b>437</b>	<b>218</b>	<b>1</b>
130	Nefrite acuta . . . . .	11	9	1	111	54	23	21	10	25	79	46	—
131	Nefrite cronica . . . . .	41	23	54	543	286	82	46	53	43	224	105	—
	a) consecutiva ad una nefrite acuta . . . . .	2	1	2	8	4	—	2	2	—	4	2	—
	b) di natura arteriosclerotica . . . . .	20	11	38	360	181	49	19	24	13	105	40	—
	c) senza altra indicazione . . . . .	19	11	14	185	101	33	25	27	30	115	63	—
132	Nefrite non specificata . . . . .	44	23	18	352	179	52	31	33	18	134	67	—
133	Altre malattie dei reni, dei bacinetti e degli ureteri (escluse le malattie gravidiche) . . . . .	17	6	6	86	33	22	5	10	9	46	20	—
	a) pielite, pielonefrite, pielocistite . . . . .	11	5	1	58	19	17	4	10	8	39	17	—
	b) altre . . . . .	6	1	5	28	14	5	1	—	1	7	3	—
134	Calcoli delle vie urinarie . . . . .	4	1	1	23	7	11	6	5	6	28	6	—
	a) calcoli dei reni e delle vie urinarie superiori . . . . .	2	1	—	12	7	6	6	2	3	17	6	—
	b) calcoli della vescica . . . . .	2	—	1	11	—	5	—	3	3	11	—	—
	c) calcoli, senza altra indicazione . . . . .	—	—	—	—	—	—	—	—	—	—	—	—
135	Malattie della vescica (esclusi i tumori) . . . . .	10	13	4	91	17	6	8	9	10	33	7	—
	a) cistite . . . . .	9	11	3	73	15	5	8	6	6	25	6	—
	b) altre . . . . .	1	2	1	18	2	1	—	3	4	8	1	—
136	Malattie dell'uretra, ascesso urinoso, ecc. . . . .	—	—	—	15	2	3	1	1	1	6	—	—
	a) restringimento uretrale . . . . .	—	—	—	3	—	1	—	1	1	3	—	—
	b) altre . . . . .	—	—	—	12	2	2	1	—	—	3	—	—
137	Malattie della prostata . . . . .	49	23	29	269	—	30	15	10	22	77	—	—
	a) ipertrofia della prostata . . . . .	40	18	24	198	—	22	14	7	20	63	—	—
	b) altre . . . . .	9	5	5	71	—	8	1	3	2	14	—	—
138	Malattie degli organi genitali maschili, non indicate come veneree . . . . .	—	—	—	4	—	—	—	—	—	—	—	—
139	Malattie degli organi genitali femminili, non indicate come veneree, gravidiche o puerperali . . . . .	5	3	1	24	24	10	2	1	—	13	13	—
	a) ovaia, tromba e parametro . . . . .	3	3	—	16	16	7	1	—	—	8	8	—
	b) utero . . . . .	2	—	1	7	7	2	—	1	—	3	3	—
	c) mammella . . . . .	—	—	—	—	—	1	1	—	—	2	2	—
	d) altre . . . . .	—	—	—	1	1	—	—	—	—	—	—	—

(\*) Cfr. la corrispondente nota a pag. 258.

(a) Cfr. la nota (a) a pag. 306. — (b) Cfr. la nota (3) a pag. 7.

cause (\*). - Italia, Regioni e Provincie.  
1942

UMBRIA			LAZIO						ABRUZZI E MOLISE						CAMPANIA					NUMERI DELL'ELENCO NOSOLOGICO (Nomr. dett.)			
Terni	TOTALE		Frosinone	Littoria (b)	Rieti	Roma	Viterbo	TOTALE		Campobasso	Chieti	L'Aquila	Pescara	Teramo	TOTALE		Avellino	Benevento	Napoli		Salerno	TOTALE	
	MF	F						MF	F						MF	F						MF	F
15	16	17	18	19	20	21	22	23	24	25	26	27	28	29	30	31	32	33	34	35	36	37	38
2	9	4	9	3	1	35	4	52	12	18	14	4	9	9	54	21	20	10	88	34	152	74	118
107	396	185	436	200	172	1.099	108	2.015	953	524	450	571	270	256	2.071	1.020	483	429	4.275	907	6.094	2.913	119
23	116	56	89	39	29	171	36	364	165	100	104	174	55	66	499	243	128	99	747	190	1.164	544	120
25	109	54	84	39	29	151	36	339	154	98	103	173	54	66	494	240	128	99	739	188	1.154	540	a
	7	2	5			20		25	11	2	1	1	1		5	3			8	2	10	4	b
12	63	28	25	5	7	131	15	183	73	9	19	20	8	12	68	28	18	18	121	28	185	75	121
43	98	36	46	38	22	292	26	424	195	61	40	43	17	12	173	54	51	42	463	87	643	295	122
19	43	10	22	22	12	127	12	195	90	27	21	21	4	5	78	20	25	20	215	40	300	140	a
24	55	26	24	16	10	165	14	229	105	34	19	22	13	7	95	34	26	22	248	47	343	155	b
1	10	3	11	5	2	20	4	42	22	5	2	10	5	7	29	14	5	10	49	20	84	39	123
1	10	3	11	5	2	20	4	42	22	5	2	10	5	7	29	14	5	10	49	20	84	39	a
21	67	20	33	32	18	181	18	282	87	52	30	33	20	24	159	65	31	17	273	65	386	153	124
	1		2	1		1		4	1	2	2	2			6	1			1	2	3		a
21	66	20	31	31	18	180	18	278	86	50	28	33	18	24	153	64	31	17	272	63	383	153	b
2	14	6	10	10	6	66	12	104	48	20	11	13	13	6	63	31	22	9	124	29	184	82	125
	1	1	2	2		11		15	8	6		1		1	8	2	5	2	11	4	22	12	a
2	13	5	8	8	6	55	12	89	40	14	11	12	13	5	55	29	17	7	113	25	162	70	b
1	7	5	7	4	1	39	4	55	40	10	5	7	4	6	32	22	1	5	25	7	38	27	126
11	23	17	5	5	4	53	5	72	46	12	5	11	6	4	38	27	17	7	95	18	137	87	127
6	15	12	4	2	3	42	5	56	36	5	3	6	2	2	18	14	9	5	75	15	104	68	a
5	8	5	1	3	1	11		16	10	7	2	5	4	2	20	13	8	2	20	3	33	19	b
1	1	1				3	1	4	2			1			1	1			1		1	1	128
8	36	20	23	10	9	81	13	136	66	15	17	13	7	12	64	36	21	16	140	55	232	105	129
<b>89</b>	<b>353</b>	<b>135</b>	<b>251</b>	<b>136</b>	<b>91</b>	<b>824</b>	<b>139</b>	<b>1.441</b>	<b>578</b>	<b>246</b>	<b>242</b>	<b>191</b>	<b>101</b>	<b>138</b>	<b>918</b>	<b>454</b>	<b>364</b>	<b>212</b>	<b>2.985</b>	<b>670</b>	<b>4.231</b>	<b>1.882</b>	
<b>61</b>	<b>238</b>	<b>115</b>	<b>209</b>	<b>115</b>	<b>70</b>	<b>550</b>	<b>104</b>	<b>1.048</b>	<b>511</b>	<b>198</b>	<b>194</b>	<b>137</b>	<b>76</b>	<b>105</b>	<b>710</b>	<b>404</b>	<b>305</b>	<b>187</b>	<b>2.579</b>	<b>560</b>	<b>3.631</b>	<b>1.758</b>	130 a 132
13	58	23	72	37	15	90	22	236	113	61	65	44	29	30	229	121	136	60	648	151	995	508	130
33	114	62	71	42	37	335	59	544	270	86	91	59	28	51	315	194	113	42	1.061	216	1.432	683	131
	4	4		1		6		7	4	1	1	2		2	6	6	3	1	1		5	1	a
13	40	19	27	16	18	120	34	215	96	45	34	19	8	18	124	75	49	16	674	124	863	392	b
20	70	39	44	25	19	209	25	322	170	40	56	38	20	31	185	114	61	25	386	92	564	290	c
15	66	30	66	36	18	125	23	268	128	51	38	34	19	24	166	89	56	85	870	193	1.204	567	132
5	22	10	6	1	3	43	8	61	24	14	6	7	7	6	40	18	10	7	107	34	158	61	133
4	17	7	2	1	3	29	5	40	17	12	5	6	5	5	33	17	6	5	64	22	97	39	a
1	5	3	4			14	3	21	7	2	1	1	2	1	7	1	4	2	43	12	61	22	b
3	14	3	3	2		18	3	26	8	5	4	4	2	6	21	7	5	2	22	4	33	9	134
3	11	3	3	2		11	2	18	8	5	4	4	2	5	20	7	4	1	16		21	6	a
	3					7	1	8						1	1			1	6	4	11	3	b
																					1		c
3	17	1	10	10	1	34	5	60	11	13	9	10	2	4	38	8	24	7	114	36	181	27	135
2	14	1	10	6	1	18	4	39	10	8	6	9	2	4	29	6	22	6	86	32	146	23	a
1	3		4			16	1	21	1	5	3	1			9	2	2	1	28	4	35	4	b
	3				2	12	1	15		1				1	3		4		24	4	32		136
	2				1	6	1	8						1	3		4		12	1	13		a
	1				1	6		7		1				1	3		4		12	3	19		b
16	52		21	8	14	147	16	206		12	25	28	12	12	89		13	8	118	25	164		137
12	45		17	8	11	127	15	178		8	20	23	8	12	71		8	4	89	17	118		a
4	7		4		3	20	1	28		4	5	5	4		18		5	4	29	8	46		b
	1					1		1									1		2	2	5		138
1	6	6	2		1	19	2	24	24	3	4	5	1	4	17	17	2	1	19	5	27	27	139
	2	2				13	2	15	15	1	1	1		1	4	4	1		9	1	11	11	a
	2	2	1			5		6	6	2	2	4		3	11	11			7	3	10	10	b
	1	1				1		1	1		1				1	1	1	1	3	1	6	6	c
1	1	1	1		1			2	2				1		1	1							d

Segue Tav. 82. — Morti pe  
Segue Ann

NUMERI DELL'ELENCO NOSOLOGICO (Nom. dett.)	CAUSE DI MORTE (a) (Nuova nomenclatura - Conf. Internaz. 1938)	Segue TOSCANA					MARCHE					Perugia	
		Pisa	Pistoia	Siena	TOTALE		Ancona	Ascoli Piceno	Macerata	Pesaro e Urbino	TOTALE		
					MF	F					MF		F
1	2	3	4	5	6	7	8	9	10	11	12	13	14
	<b>XI. - Malattie della gravidanza, parto e puerperio . . .</b>	<b>9</b>	<b>6</b>	<b>9</b>	<b>87</b>	<b>87</b>	<b>12</b>	<b>9</b>	<b>11</b>	<b>9</b>	<b>41</b>	<b>41</b>	<b>24</b>
140	Infezione in seguito ad aborto . . . . . a) aborto spontaneo, provocato per ragioni terapeutiche o d'origine non specificata b) aborto provocato per altre ragioni, escluse le terapeutiche . . . . .	—	—	1	4	4	1	—	1	—	2	2	2
141	Aborto non specificato come settico (senza indicazione d'infezione) . . . . . a) aborto spontaneo, provocato per ragioni terapeutiche o d'origine non specificata b) aborto provocato per altre ragioni, escluse le terapeutiche . . . . .	—	—	—	1	1	—	—	—	—	—	—	—
142	Gestazione ectopica . . . . . a) con indicazione d'infezione . . . . . b) con indicazione di emorragia, ma non d'infezione . . . . . c) altri casi . . . . .	4	1	—	11	11	1	2	—	—	3	3	—
143	Emorragie della gravidanza . . . . . a) emorragia da placenta previa . . . . . b) emorragia per separazione prematura della placenta, altre emorragie accidentali prima del parto (aborto escluso) . . . . . c) altre emorragie nel corso della gravidanza e non specificate . . . . .	—	—	—	1	1	—	—	1	—	1	1	—
144	Tossiemie della gravidanza . . . . . a) eclampsia gravidica . . . . . b) albuminuria e nefrite della gravidanza . . . . . c) atrofia gialla acuta del fegato (gravidica) . . . . . d) altre . . . . .	1	2	—	10	10	1	1	2	1	5	5	8
145	Altre malattie e accidenti della gravidanza . . . . .	1	—	1	2	2	—	—	1	—	1	1	—
146	Emorragie nel corso del parto e dello stato puerperale . . . . . a) emorragie da placenta previa nel corso del parto . . . . . b) emorragie per distacco prematuro della placenta nel corso del parto . . . . . c) altre emorragie durante il parto . . . . . d) emorragie dopo il parto . . . . .	1	1	2	18	18	4	2	3	6	15	15	2
147	Infezione durante il parto e lo stato puerperale . . . . . a) infezioni puerperali generali o locali (tetano puerperale incluso) con indicazione di pielite . . . . . b) senza indicazione di pielite . . . . . c) tromboflebite puerperale . . . . . d) embolia e morte improvvisa puerperale . . . . .	1	—	—	19	19	2	2	2	1	7	7	—
148	Tossiemia puerperale . . . . . a) eclampsia puerperale . . . . . b) albuminuria e nefrite puerperali . . . . . c) atrofia gialla acuta del fegato (puerperale) . . . . . d) altre tossiemie puerperali . . . . .	1	—	1	8	8	1	1	1	1	4	4	—
149	Altri accidenti del parto . . . . . a) lacerazione, rottura, o altri traumatismi degli organi pelvici durante il parto, senza indicazione di emorragia . . . . . b) altri accidenti . . . . .	—	2	4	12	12	2	—	—	—	2	2	—
150	Altre malattie del parto e dello stato puerperale e non specificate . . . . . a) mastite durante il periodo puerperale e l'allattamento . . . . . b) psicosi puerperali . . . . . c) altre malattie e non specificate . . . . .	—	—	—	1	1	—	1	—	—	1	1	—
	<b>XII. - Malattie della pelle e del tessuto cellulare . . .</b>	<b>22</b>	<b>8</b>	<b>10</b>	<b>146</b>	<b>49</b>	<b>17</b>	<b>12</b>	<b>10</b>	<b>18</b>	<b>57</b>	<b>19</b>	<b>2</b>
151	Foruncolo . . . . .	2	3	2	23	5	1	2	—	2	5	2	—
152	Flemmone, ascesso caldo, cellulite . . . . .	16	5	6	103	36	11	8	9	11	39	11	1
153	Altre malattie della pelle, dei suoi annessi e del tessuto cellulare . . . . .	4	—	2	20	8	5	2	1	5	13	6	—
	<b>XIII. - Malattie delle ossa e degli organi della locomozione . . . . .</b>	<b>8</b>	<b>9</b>	<b>9</b>	<b>81</b>	<b>34</b>	<b>6</b>	<b>7</b>	<b>4</b>	<b>9</b>	<b>26</b>	<b>8</b>	<b>1</b>
154	Osteomielite e periostite . . . . . a) osteomielite e periostite acuta . . . . . b) osteomielite e periostite cronica . . . . . c) osteomielite e periostite non specificata . . . . .	6	7	5	47	16	2	5	3	8	18	4	—

(\*) Cfr. la corrispondente nota a pag. 258.

(a) Cfr. la nota (a) a pag. 306. — (b) Cfr. la nota (3) a pag. 7.

cause (\*). - Italia, Regioni e Provincie.  
1942

UMBRIA			LAZIO						ABRUZZI E MOLISE					CAMPANIA					NUMERI DELL'ELENCO NOSOLOGICO (Nom. dett.)					
Terni	TOTALE		Frosinone	Littoria (b)	Rieti	Roma	Viterbo	TOTALE		Campobasso	Chieti	L'Aquila	Pescara	Teramo	TOTALE		Avellino	Benevento		Napoli	Salerno	TOTALE		
	MF	F						MF	F						MF	F						MF	F	MF
15	16	17	18	19	20	21	22	23	24	25	26	27	28	29	30	31	32	33		34	35	36	37	38
7	31	31	18	4	6	70	8	106	106	23	16	17	11	22	89	89	24	17	86	32	159	159		
1	3	3	1	—	3	13	—	17	17	1	—	3	1	1	6	6	3	2	4	2	11	11	140	
1	2	2	1	—	3	11	—	15	15	1	—	1	1	1	4	4	2	2	3	2	9	9	a b	
—	—	—	1	—	—	1	—	2	2	2	—	—	—	—	3	3	—	2	1	2	5	5	141	
—	—	—	1	—	—	1	—	2	2	2	—	—	—	—	3	3	—	2	1	2	5	5	a b	
1	1	1	—	—	—	8	—	8	8	—	1	—	—	—	1	1	1	—	5	—	6	6	142	
1	1	1	—	—	—	3	—	3	3	—	—	—	—	—	1	1	1	—	—	1	1	1	a b	
1	1	1	—	—	—	2	—	2	2	—	1	—	—	—	1	1	—	—	2	—	2	2	a b c	
—	—	—	1	—	1	3	—	5	5	—	1	—	1	—	2	2	1	—	2	1	4	4	143	
—	—	—	1	—	1	3	—	5	5	—	—	—	—	—	1	1	1	—	2	1	4	4	a	
—	—	—	—	—	—	—	—	—	—	—	1	—	—	—	1	1	—	—	—	—	—	—	—	b c
1	9	9	1	—	—	5	2	8	8	4	2	2	2	3	13	13	3	4	12	—	19	19	144	
1	6	6	1	—	—	2	1	4	4	3	—	—	2	2	7	7	2	3	4	—	9	9	a	
—	3	3	—	—	—	3	1	4	4	1	1	1	—	1	4	4	1	1	7	—	9	9	b	
—	—	—	—	—	—	—	—	—	—	—	1	—	—	—	1	1	—	—	1	—	1	1	c	
—	—	—	—	—	—	—	—	—	—	—	—	—	—	—	1	1	—	—	—	—	1	1	d	
2	2	2	4	—	—	1	—	6	6	3	1	1	2	1	8	8	3	4	3	1	5	5	145	
—	—	—	—	—	—	2	—	2	2	—	—	—	—	—	4	4	—	—	1	—	1	1	a	
—	—	—	—	—	—	—	—	—	—	—	—	—	—	—	3	3	—	—	1	—	1	1	b	
—	—	—	—	—	—	—	—	—	—	—	—	—	—	—	8	8	3	4	9	6	22	22	c	
1	4	4	3	1	1	14	1	20	20	6	2	6	1	7	22	22	9	1	21	14	45	45	146	
—	—	—	—	—	—	—	—	—	—	—	—	—	—	—	—	—	—	—	1	—	1	1	a	
1	3	3	3	1	1	11	—	16	16	5	2	5	1	5	18	18	6	1	21	11	39	39	b	
—	—	—	—	—	—	—	—	—	—	—	—	—	—	—	—	—	—	—	—	—	2	2	c	
—	—	—	—	—	—	—	—	—	—	—	—	—	—	—	4	4	2	—	—	—	4	4	d	
—	—	—	—	—	—	—	—	—	—	—	—	—	—	—	—	—	—	—	—	—	—	—	—	
—	—	—	—	—	—	—	—	—	—	—	—	—	—	—	4	4	2	—	5	1	8	8	148	
—	—	—	—	—	—	—	—	—	—	—	—	—	—	—	4	4	1	—	5	1	7	7	a	
—	—	—	—	—	—	—	—	—	—	—	—	—	—	—	—	—	—	—	—	—	1	1	b	
—	—	—	—	—	—	—	—	—	—	—	—	—	—	—	—	—	—	—	—	—	—	—	c	
2	6	6	6	2	1	12	2	23	23	3	5	2	—	4	14	14	1	2	11	3	17	17	149	
2	6	6	6	2	1	11	1	21	21	3	5	2	—	4	14	14	1	2	9	2	13	13	a	
—	—	—	—	—	—	—	—	—	—	—	—	—	—	—	—	—	—	—	2	1	4	4	b	
1	1	1	—	—	—	1	—	1	1	—	—	—	—	1	2	2	—	—	2	2	4	4	150	
—	—	—	—	—	—	—	—	—	—	—	—	—	—	—	—	—	—	—	—	—	1	1	a	
1	1	1	—	—	—	—	—	—	—	—	—	—	—	1	1	1	—	—	—	1	1	1	b	
—	—	—	—	—	—	—	—	—	—	—	—	—	—	—	1	1	—	—	2	—	2	2	c	
11	32	12	32	9	11	105	12	169	74	24	32	22	16	14	108	52	28	33	304	72	437	174		
1	3	2	5	4	1	15	1	26	11	2	9	1	2	—	14	7	3	4	59	11	77	23	151	
9	23	8	23	3	7	68	7	108	42	18	18	11	12	12	71	35	17	25	219	52	313	125	152	
1	6	2	4	2	3	22	4	35	21	4	5	10	2	2	23	10	8	4	26	9	47	26	153	
7	18	10	7	6	3	56	1	73	35	11	9	8	4	6	38	15	12	11	61	12	96	38		
4	13	7	6	5	2	44	1	58	27	4	8	6	3	2	23	8	9	7	40	11	67	27	154	
—	—	—	—	—	—	—	—	—	—	—	—	—	—	—	—	—	—	—	—	—	—	—	—	a
—	—	—	—	—	—	—	—	—	—	—	—	—	—	—	10	3	4	2	15	4	25	11	b	
4	9	7	3	2	—	16	—	21	8	2	4	2	1	1	1	1	—	—	2	2	2	1	c	
—	—	—	—	—	—	—	—	—	—	—	—	—	—	—	12	4	5	5	23	7	40	15		

Segue Tav. 82. — Morti pe  
Segue Ann

NUMERI DELL'ELENCO NOSOLOGICO (Nom. dett.)	CAUSE DI MORTE (a) (Nuova nomenclatura - Conf. Internaz. 1938)	Segue TOSCANA					MARCHE					Perugia	
		Pisa	Pistoia	Siena	TOTALE		Ancona	Ascoli Piceno	Macerata	Pesaro e Urbino	TOTALE		
					MF	F					MF		F
1	2	3	4	5	6	7	8	9	10	11	12	13	14
155	Altre malattie delle ossa . . . . .	1	1	2	10	4	1	—	1	—	2	1	—
156	Malattie delle articolazioni e degli altri organi della lo- comozione . . . . .	1	1	2	24	14	3	2	—	1	6	3	2
	a) articolazioni (eccezzuata la tubercolosi e il reumatismo) . . . . .	1	1	2	22	12	3	2	—	1	6	3	1
	b) altri organi della locomozione . . . . .	—	—	—	2	2	—	—	—	—	—	—	1
	<b>XIV. - Vizi di conformazione congeniti . . . . .</b>	<b>10</b>	<b>17</b>	<b>12</b>	<b>159</b>	<b>68</b>	<b>21</b>	<b>20</b>	<b>15</b>	<b>17</b>	<b>73</b>	<b>31</b>	<b>24</b>
157	Vizi di conformazione congeniti . . . . .	10	17	12	159	68	21	20	15	17	73	31	25
	a) idrocefalia congenita . . . . .	1	3	1	13	5	3	5	1	4	13	2	4
	b) spina bifida e meningocele . . . . .	2	2	2	23	10	5	3	4	2	14	10	2
	c) malformazioni congenite del cuore . . . . .	5	9	7	81	33	7	10	6	5	28	12	6
	d) mostruosità . . . . .	1	1	—	8	4	1	—	1	—	2	1	2
	e) stenosi congenita del piloro . . . . .	—	—	1	4	—	—	—	—	—	—	—	—
	f) fessura del palato, becco di lepre . . . . .	—	—	—	8	6	2	—	1	1	4	1	2
	g) imperforazione dell'ano . . . . .	—	—	—	2	—	—	2	—	1	3	2	—
	h) malattia cistica dei reni . . . . .	—	—	—	—	—	—	—	—	—	—	—	—
	i) altre malformazioni congenite specificate . . . . .	1	1	1	14	7	2	—	1	4	7	3	2
	j) malformazioni congenite non specificate . . . . .	—	1	—	6	3	1	—	1	—	2	—	4
	<b>XV. - Malattie particolari della prima infanzia . . . . .</b>	<b>143</b>	<b>98</b>	<b>140</b>	<b>1.407</b>	<b>600</b>	<b>227</b>	<b>173</b>	<b>162</b>	<b>247</b>	<b>809</b>	<b>358</b>	<b>342</b>
158	Debolezza congenita . . . . .	30	22	31	350	146	95	85	62	140	382	176	107
159	Nascita prematura (non compresi i nati morti) . . . . .	86	61	76	802	347	92	69	66	72	299	135	188
160	Conseguenze del parto (non compresi i nati morti) . . . . .	7	5	7	71	36	16	6	14	14	50	14	11
	a) emorragia intra-cranica o spinale . . . . .	5	—	—	14	3	—	—	—	—	—	—	—
	b) altre lesioni intra-craniche o spinali . . . . .	—	—	—	—	—	—	—	—	—	—	—	—
	c) altre lesioni dovute al parto . . . . .	2	5	7	57	33	16	6	14	14	50	14	11
161	Altre malattie particolari della prima infanzia . . . . .	20	10	26	184	71	24	13	20	21	78	33	36
	a) asfissia durante o dopo la nascita . . . . .	11	3	16	90	32	16	5	14	10	45	19	21
	b) intossicazione da tossiemia materna . . . . .	—	2	—	5	2	—	1	—	—	1	—	—
	c) infezioni . . . . .	—	1	4	16	—	3	—	1	—	4	1	2
	d) melena dei neonati . . . . .	—	—	1	4	1	1	—	2	3	6	3	2
	e) altre malattie specificate . . . . .	9	4	5	69	28	4	7	3	8	22	10	6
	<b>XVI. - Senilità, vecchiaia . . . . .</b>	<b>380</b>	<b>187</b>	<b>228</b>	<b>3.120</b>	<b>1.637</b>	<b>295</b>	<b>457</b>	<b>345</b>	<b>346</b>	<b>1.443</b>	<b>792</b>	<b>602</b>
162	Senilità, vecchiaia . . . . .	380	187	228	3.120	1.637	295	457	345	346	1.443	792	602
	a) vecchiaia . . . . .	17	1	11	47	23	7	7	15	13	42	19	21
	b) senilità con indicazione di demenza senile . . . . .	27	—	1	86	37	16	6	9	4	35	16	19
	c) senilità senza indicazione di demenza senile . . . . .	336	186	216	2.987	1.577	272	444	321	329	1.366	757	562
	<b>XVII. - Morti violente o accidentali . . . . .</b>	<b>126</b>	<b>61</b>	<b>122</b>	<b>1.291</b>	<b>288</b>	<b>145</b>	<b>107</b>	<b>109</b>	<b>101</b>	<b>462</b>	<b>122</b>	<b>224</b>
163-164	Suicidi . . . . .	24	8	31	206	46	22	13	9	9	53	15	40
163	Suicidi per avvelenamento . . . . .	2	—	1	18	9	1	1	—	—	2	2	2
	a) veleni solidi o liquidi, sostanze corrosive . . . . .	—	—	1	11	8	1	1	—	—	2	2	1
	b) gas tossici . . . . .	2	—	—	7	1	—	—	—	—	—	—	1
164	Altri suicidi . . . . .	22	8	30	188	37	21	12	9	9	51	13	38
	a) impiccagione e strangolamento . . . . .	10	3	12	73	10	9	5	6	4	24	7	14
	b) annegamento . . . . .	3	2	4	24	10	1	2	1	1	5	1	6
	c) armi da fuoco ed esplosivi . . . . .	3	1	6	37	1	2	4	—	2	8	1	6
	d) strumenti da taglio o punta . . . . .	—	—	1	8	—	2	—	1	—	3	—	—
	e) precipitazione da un luogo elevato . . . . .	3	—	4	27	11	4	1	1	2	8	3	6
	f) schiacciamento . . . . .	1	1	2	10	3	2	—	—	—	2	1	1
	g) altri e non specificati . . . . .	2	1	1	9	1	1	—	—	—	1	—	—
165 a 168	Omicidi (1) . . . . .	2	—	1	18	5	3	4	3	1	11	4	2
165	Infanticidi (bambini al di sotto di un anno) . . . . .	—	—	1	2	—	—	—	—	1	1	—	—
166	Omicidi con armi da fuoco (persone di un anno e più) . . . . .	2	—	—	12	5	2	1	3	—	6	1	1
167	Omicidi con strumenti da taglio o punta (persone d'un anno e più) . . . . .	—	—	—	—	—	1	2	—	—	3	2	1
168	Altri omicidi e non specificati (persone d'un anno e più) . . . . .	—	—	—	4	—	—	1	—	—	1	1	—

(\*) Cfr. la corrispondente nota a pag. 258.

(a) Cfr. la nota (a) a pag. 306. — (b) Cfr. la nota (3) a pag. 7.

(1) Cfr. la nota (1) a pag. 190.

cause (\*). - Italia, Regioni e Provincie.  
1942

UMBRIA			LAZIO					ABRUZZI E MOLISE					CAMPANIA					NUMERI DELL'ELENCO NOSOLOGICO (Nom. dett.)					
Terni	TOTALE		Frosinone	Littoria (b)	Rieti	Roma	Viterbo	TOTALE		Campobasso	Chieti	L'Aquila	Pescara	Teramo	TOTALE		Avellino		Benevento	Napoli	Salerno	TOTALE	
	MF	F						MF	F						MF	F						MF	F
15	16	17	18	19	20	21	22	23	24	25	26	27	28	29	30	31	32		33	34	35	36	37
			1		1	3		5	3	2	1			1	4	1	2		7		9	3	155
3	5	3		1		9		10	5	5		2	1	3	11	6	1	4	14	1	20	8	156
2	3	2		1		7		8	5			2	1	3	6	6	1	4	14	1	20	8	a
1	2	1				2		2		5					5								b
<b>19</b>	<b>48</b>	<b>21</b>	<b>36</b>	<b>26</b>	<b>11</b>	<b>153</b>	<b>20</b>	<b>246</b>	<b>118</b>	<b>26</b>	<b>50</b>	<b>29</b>	<b>16</b>	<b>16</b>	<b>137</b>	<b>59</b>	<b>50</b>	<b>31</b>	<b>265</b>	<b>75</b>	<b>421</b>	<b>193</b>	
19	48	21	36	26	11	153	20	246	118	26	50	29	16	16	137	59	50	31	265	75	421	193	157
3	7	2	7	5	1	14	1	28	15	2	6	2	1	2	13	5	9	3	21	12	45	19	a
1	3	2	10	3	4	9	4	30	16	9	11	5	7	2	34	17	10	8	69	15	102	55	b
10	19	12	13	11	3	82	9	118	52	8	25	11	3	9	56	24	18	13	122	33	186	77	c
	3	1	4	1	1	14		19	11		1				2	1			8	2	10	8	d
1	3	1				1		1				1		1	2			1			1		e
1	4	1				7	1	12	5	3	3			1	10	5	5	3	12	6	26	13	f
				1		2	1	4		2		3			6	3	2		10	3	15	4	g
						2		2													1		h
3	5	1	2	1		15	2	20	7	2	3	3	3	1	12	4	3	1	16	3	23	8	i
	4	1	1		2	7	2	12	10		1	1			2		3	2	6	1	12	9	j
<b>137</b>	<b>479</b>	<b>206</b>	<b>325</b>	<b>167</b>	<b>99</b>	<b>1.065</b>	<b>125</b>	<b>1.781</b>	<b>763</b>	<b>391</b>	<b>281</b>	<b>277</b>	<b>198</b>	<b>213</b>	<b>1.360</b>	<b>670</b>	<b>473</b>	<b>247</b>	<b>1.937</b>	<b>674</b>	<b>3.331</b>	<b>1.537</b>	
27	134	53	148	96	46	199	61	550	250	208	144	122	81	99	654	337	304	161	871	380	1.716	799	158
81	269	123	127	44	36	703	48	958	418	115	95	113	93	84	500	231	90	57	689	198	1.034	487	159
6	17	6	12	6	3	44	4	69	27	12	8	14	13	12	59	28	8	6	75	24	113	53	160
						15	2	17	6	3	2	4	3	5	17	8	1		22		23	9	a
6	17	6	12	6	3	28	2	51	20	9	6	10	10	7	42	20	7	6	52	24	89	43	b
23	59	24	38	21	14	119	12	204	68	56	34	28	11	18	147	74	71	23	302	72	468	198	161
10	31	10	22	10	8	51	7	98	36	20	12	16	5	8	61	31	30	12	129	30	201	80	a
5	9	3	3	1	2	23	1	30	10		4	5		1	10	4	4	3	59	4	70	3	b
1	3	3	1	2	2	4		7	1	7	1		1	2	11	9	8		11	2	21	10	c
7	16	8	12	10	2	34	4	62	18	28	17	7	5	6	63	29	29	8	98	34	169	63	d
<b>199</b>	<b>801</b>	<b>424</b>	<b>538</b>	<b>253</b>	<b>203</b>	<b>761</b>	<b>374</b>	<b>2.129</b>	<b>1.172</b>	<b>757</b>	<b>479</b>	<b>656</b>	<b>408</b>	<b>463</b>	<b>2.763</b>	<b>1.533</b>	<b>726</b>	<b>475</b>	<b>3.039</b>	<b>909</b>	<b>5.149</b>	<b>2.942</b>	
199	801	424	538	253	203	761	374	2.129	1.172	757	479	656	408	463	2.763	1.533	726	475	3.039	909	5.149	2.942	162
13	34	21	12	15	7	21		55	31	23	13	16	4	10	66	39	4	1	25	8	38	23	a
2	21	10	18	7	65	2	92	45	11	4	10	2	14	41	20	6			96	31	133	52	b
184	746	393	508	238	189	675	372	1.982	1.096	723	462	630	402	439	2.656	1.474	716	474	2.918	870	4.978	2.867	c
<b>101</b>	<b>325</b>	<b>82</b>	<b>148</b>	<b>124</b>	<b>75</b>	<b>960</b>	<b>112</b>	<b>1.419</b>	<b>350</b>	<b>142</b>	<b>115</b>	<b>132</b>	<b>88</b>	<b>63</b>	<b>540</b>	<b>172</b>	<b>138</b>	<b>88</b>	<b>1.788</b>	<b>298</b>	<b>2.312</b>	<b>528</b>	
11	51	17	12	5	3	96	14	130	32	12	9	7	7	5	40	17	15	8	118	25	166	66	163-164
2	4	3		1		16	1	18	11	1	1			1	3	1	2	1	42	1	46	32	163
1	2	2		1		7		8	4	1	1			1	3	1	2	1	42	1	46	32	a
1	2	1				9	1	10	7														b
9	47	14	12	4	3	80	13	112	21	11	8	7	7	4	37	16	13	7	76	24	120	34	164
3	17	4	4	1	2	18	4	29	5	2	5	5	2	2	15	7	4		4	3	11	4	a
5	11	4	4	1	1	16	1	22	5	2	1	1	4	8	7	3	3	11	2	19	13		b
	9	1	2	3		25	4	34	2	6	1				7	3	3	1	28	8	40		c
						3	1	4		1	1			2	4	2	1	1	2	2	5		d
1	9	5	1			14	2	17	7				1		1	1	1	2	24	5	32	12	e
	1					1	1	5	2						1		1	1	5	5	5	2	f
						4		5		1					1		1	6		1	8	3	g
	<b>2</b>		<b>8</b>	<b>5</b>	<b>3</b>	<b>18</b>	<b>6</b>	<b>40</b>	<b>14</b>	<b>1</b>	<b>6</b>	<b>2</b>	<b>5</b>	<b>3</b>	<b>17</b>	<b>7</b>	<b>15</b>	<b>5</b>	<b>52</b>	<b>15</b>	<b>87</b>	<b>22</b>	165 a 168
																			2		2		165
	1		6	2	2	8	2	20	7		2	1	2	1	6	3	5	2	30	6	43	11	166
	1			2		5	2	9	2		2		3		5	3	4	2	11	5	22	8	167
			2	1	1	5	2	11	5	1	2	1		2	6	1	6	1	9	4	20	3	168

Segue Tav. 82. — Morti per  
Segue Ann

NUMERI DELL'ELENCO NOSOLOGICO (Nom. dett.)	CAUSE DI MORTE (a) (Nuova nomenclatura - Conf. Internaz. 1938)	Segue TOSCANA					MARCHE					Perugia	
		Pisa	Pistoia	Siena	TOTALE		Ancona	Ascoli Piceno	Macerata	Pesaro e Urbino	TOTALE		
					MF	F					MF		F
1	2	3	4	5	6	7	8	9	10	11	12	13	14
169 a 195	Morti accidentali . . . . .	97	52	90	1.049	237	120	90	96	91	397	103	182
169	Accidenti dovuti a ferrovie e tranvie . . . . .	9	1	4	55	11	4	1	4	4	13	1	7
170	Accidenti d'automobile . . . . .	6	1	5	60	8	3	5	2	1	11	3	6
	a) collisioni con treni . . . . .	—	—	—	—	—	—	—	—	—	—	—	—
	b) collisioni con vetture tranviarie . . . . .	—	—	—	1	—	—	—	—	—	—	—	—
	c) altri accidenti d'automobile . . . . .	6	1	5	59	8	3	5	2	1	11	3	6
171	Altri accidenti di trasporto su vie e strade, non compresi gli accidenti d'automobile . . . . .	5	1	12	77	10	8	4	8	7	27	7	14
	a) accidenti dovuti a tranvie su vie o strade . . . . .	1	—	—	15	3	1	—	—	—	1	—	—
	b) tutti gli altri accidenti di trasporto su vie o strade . . . . .	4	1	12	62	7	7	4	8	7	26	7	14
172	Accidenti da trasporti per acqua . . . . .	—	—	—	2	—	—	—	—	—	—	—	—
173	Accidenti da trasporti aerei . . . . .	4	3	1	42	—	2	—	—	7	9	—	5
174	Accidenti nelle miniere e cave . . . . .	—	—	2	18	—	—	—	—	—	—	—	3
175	Accidenti agricoli e forestali . . . . .	1	2	2	22	1	9	5	5	6	25	2	10
	a) accidenti dovuti a macchine o veicoli agricoli (all'infuori degli accidenti stradali) . . . . .	1	1	2	18	1	8	5	5	5	23	2	8
	b) accidenti dovuti ad animali in occasione di lavori agricoli . . . . .	—	1	—	2	—	1	—	—	1	2	—	2
	c) altri . . . . .	—	—	—	2	—	—	—	—	—	—	—	—
176	Accidenti causati da macchine . . . . .	—	—	—	5	—	1	—	2	—	3	—	—
177	Avvelenamenti da alimenti . . . . .	—	1	—	8	3	—	—	—	1	1	—	—
178	Assorbimento accidentale di gas tossici . . . . .	—	1	—	9	1	3	1	1	—	5	1	—
179	Altri avvelenamenti accidentali acuti, esclusi quelli da gas . . . . .	2	2	1	17	6	—	1	1	—	2	1	—
180	In seguito ad incendi . . . . .	1	—	—	4	3	—	1	—	—	1	—	3
181	Ustione accidentale (diversa da quella per incendio) . . . . .	13	7	5	79	42	11	12	16	16	55	20	28
182	Soffocazione meccanica accidentale . . . . .	—	—	2	3	2	—	2	—	—	2	1	—
183	Annegamento accidentale . . . . .	11	2	8	114	21	17	15	8	16	56	17	16
184	Traumatismo accidentale causato da armi da fuoco . . . . .	—	1	2	13	1	2	2	2	1	7	—	4
185	Traumatismo accidentale da strumenti, da punta o taglio . . . . .	—	—	—	—	—	—	—	1	—	1	1	—
186	Traumatismo accidentale per caduta, schiacciamento, frana, ecc. . . . .	32	13	19	262	81	15	25	13	14	67	19	31
187	Cataclisma . . . . .	—	—	—	—	—	—	—	—	—	—	—	—
188	Violenze di animali . . . . .	—	—	1	4	—	2	—	1	—	3	—	2
189	Fame o sete . . . . .	—	—	—	—	—	—	—	—	—	—	—	—
190	Freddo eccessivo . . . . .	1	1	1	17	1	1	1	1	4	7	1	3
191	Calore eccessivo . . . . .	—	—	1	5	1	2	—	—	—	2	—	1
192	Fulmine . . . . .	2	—	5	16	4	2	2	2	2	8	4	4
193	Altri accidenti dovuti a corrente elettrica . . . . .	1	1	—	12	—	2	1	3	—	6	3	4
194	Morsi o punture d'animali velenosi . . . . .	—	—	—	2	1	—	—	—	1	1	1	—
195	Altri accidenti . . . . .	9	15	19	203	40	36	12	26	11	85	21	41
	a) vaccino generalizzato e altri accidenti da vaccinazione anti-vaivola . . . . .	—	1	—	2	—	—	—	—	—	—	—	—
	b) altri accidenti da intervento medico o chirurgico . . . . .	—	—	—	—	—	—	—	—	—	—	—	—
	c) mancanza di cure (neonati) . . . . .	—	—	—	—	—	—	—	—	—	—	—	—
	d) altri e non specificati . . . . .	9	14	19	201	40	36	12	26	11	85	21	41
196	Decessi di militari in seguito ad operazioni di guerra . . . . .	3	1	—	10	—	—	—	1	—	1	—	—
	a) da gas tossici . . . . .	—	—	—	—	—	—	—	—	—	—	—	—
	b) da ferite . . . . .	—	1	—	6	—	—	—	1	—	1	—	—
	c) altre cause e non specificate . . . . .	3	—	—	4	—	—	—	—	—	—	—	—
197	Decessi di civili per operazioni di guerra . . . . .	—	—	—	8	—	—	—	—	—	—	—	—
	b) da ferite . . . . .	—	—	—	2	—	—	—	—	—	—	—	—
	c) altre cause e non specificate . . . . .	—	—	—	6	—	—	—	—	—	—	—	—
198	Esecuzione giudiziaria . . . . .	—	—	—	—	—	—	—	—	—	—	—	—
	<b>XVIII. - Cause di morte non determinate . . . . .</b>	<b>65</b>	<b>24</b>	<b>76</b>	<b>620</b>	<b>220</b>	<b>74</b>	<b>104</b>	<b>55</b>	<b>68</b>	<b>301</b>	<b>137</b>	<b>121</b>
199	Morte improvvisa . . . . .	35	15	40	277	95	19	44	22	33	118	47	40
200	Cause non specificate o mal definite . . . . .	30	9	36	343	125	55	60	33	35	183	90	81
	a) cause mal definite . . . . .	17	6	32	263	91	45	48	28	26	147	74	74
	b) « trovato morto », causa sconosciuta . . . . .	13	3	3	69	28	9	9	5	8	31	14	6
	c) altri decessi da cause sconosciute o non specificate . . . . .	—	—	1	11	6	1	3	—	1	5	2	1
	<b>COMPLESSO . . . . .</b>	<b>5.398</b>	<b>2.687</b>	<b>3.895</b>	<b>42.501</b>	<b>19.065</b>	<b>4.826</b>	<b>3.657</b>	<b>3.645</b>	<b>3.991</b>	<b>16.119</b>	<b>7.745</b>	<b>7.063</b>

(\*) Cfr. la corrispondente nota a pag. 258.

(a) Cfr. la nota (a) a pag. 306. — (b) Cfr. la nota (3) a pag. 7.

cause (\*). - Italia, Regioni e Provincie.  
1942

UMBRIA			LAZIO						ABRUZZI E MOLISE					CAMPANIA					NUMERI DELL'ELENCO NOSOLOGICO (Nom. dett.)					
Terni	TOTALE		Frosinone	Littoria (6)	Rieti	Roma	Viterbo	TOTALE		Campobasso	Chieti	L'Aquila	Pescara	Teramo	TOTALE		Avellino	Benevento		Napoli	Salerno	TOTALE		
	MF	F						MF	F						MF	F						MF	F	MF
15	16	17	18	19	20	21	22	23	24	25	26	27	28	29	30	31	32	33		34	35	36	37	38
90	272	65	128	114	69	799	91	1.201	304	129	100	122	76	55	482	148	108	75	906	255	1.344	328	169 a 195	
8	15	3	—	12	5	31	5	53	9	1	3	1	—	3	8	1	1	4	77	51	133	10	169	
2	8	4	2	8	1	98	3	112	14	5	9	5	—	3	22	3	4	75	10	89	13	170		
—	—	—	—	—	—	3	—	—	—	—	—	—	—	—	—	—	—	—	—	—	—	—	a	
2	8	4	2	8	1	95	3	109	14	5	9	5	—	3	22	3	4	75	10	89	13	170		
—	—	—	—	—	—	—	—	—	—	—	—	—	—	—	—	—	—	—	—	—	—	—	b	
10	24	3	2	1	1	71	3	78	24	2	4	7	1	1	15	6	3	1	110	6	120	34	171	
1	1	—	—	—	—	43	—	43	13	—	—	—	—	—	—	—	—	—	67	—	67	18	a	
9	23	3	2	1	1	28	3	35	11	2	4	7	1	1	15	6	3	1	43	6	53	16	171	
—	—	—	—	—	—	—	—	—	—	—	—	—	—	—	—	—	—	—	—	—	—	—	—	b
—	5	—	4	1	—	49	—	54	—	—	1	—	2	—	3	—	—	—	45	2	47	—	172	
4	7	—	2	2	3	3	—	7	—	—	—	—	—	—	—	—	—	—	2	1	4	—	173	
2	12	—	8	1	8	2	2	21	3	8	1	9	3	2	23	4	3	6	20	7	36	10	174	
—	—	—	—	—	—	—	—	—	—	—	—	—	—	—	—	—	—	—	—	—	—	—	—	175
2	10	—	5	1	6	2	2	16	2	5	1	8	3	2	19	3	3	4	17	6	30	8	a	
—	2	—	2	1	1	—	—	3	1	3	—	—	—	—	3	1	—	1	2	1	4	1	b	
—	—	—	1	—	1	—	—	2	—	—	—	1	—	—	1	—	—	1	1	—	2	1	c	
—	—	—	—	1	4	—	—	5	—	1	—	—	—	—	2	—	—	—	5	1	6	—	176	
—	—	—	—	1	1	6	5	13	3	—	—	—	2	—	1	1	2	—	3	1	6	1	177	
1	1	—	3	—	35	1	—	39	17	1	—	2	—	—	3	—	—	1	18	1	20	9	178	
—	—	—	—	—	—	—	—	—	—	—	—	—	—	—	—	—	—	—	—	—	—	—	—	—
1	1	—	—	—	—	11	—	11	5	2	1	3	2	—	8	2	2	—	15	3	20	9	179	
—	3	2	1	5	—	1	—	7	5	3	2	1	1	1	8	4	3	1	—	1	5	—	180	
8	36	23	37	17	9	51	13	127	74	24	20	9	13	15	81	42	16	16	78	47	157	79	181	
1	1	1	—	—	1	8	—	9	1	3	3	1	—	—	7	1	—	—	4	2	6	1	182	
10	26	5	11	16	6	63	8	104	16	9	5	3	11	4	32	3	17	13	27	12	69	12	183	
2	6	1	—	3	—	10	2	15	3	7	1	2	—	3	14	2	5	—	18	11	34	8	184	
—	—	—	—	—	—	—	—	—	—	—	—	—	—	—	—	—	—	—	—	—	—	—	—	—
—	—	—	—	—	—	2	1	3	2	1	—	—	—	—	1	—	—	—	1	—	1	—	—	185
16	47	9	27	16	11	191	13	258	75	26	20	39	15	9	109	35	13	11	186	54	264	62	186	
—	—	—	—	—	—	3	—	3	—	—	—	—	—	—	—	—	—	—	—	—	—	—	—	187
1	3	3	—	—	—	2	—	2	—	2	—	3	1	—	6	1	2	2	4	1	9	5	188	
—	—	—	—	—	—	1	—	1	—	—	—	—	—	—	—	—	—	—	—	—	—	—	—	189
2	5	—	4	1	3	10	1	19	1	2	4	11	—	2	19	4	3	1	32	1	37	5	190	
—	1	—	2	1	—	3	—	6	1	3	1	—	—	—	5	3	1	1	2	2	6	2	191	
4	8	2	2	5	2	4	1	14	1	6	1	2	3	1	13	2	1	1	6	5	13	5	192	
4	8	—	3	—	—	10	—	13	1	1	2	3	2	1	9	1	—	1	10	6	17	—	193	
—	—	—	—	—	1	1	—	2	1	1	—	—	—	—	2	—	—	—	2	—	2	—	194	
14	55	9	28	17	18	129	33	225	48	21	22	21	18	9	91	33	32	15	166	30	243	63	195	
—	—	—	—	—	—	—	—	—	—	—	—	—	—	—	—	—	—	—	—	—	—	—	—	a
—	—	—	—	—	—	2	—	2	—	—	—	—	—	—	—	—	—	—	—	—	—	—	—	b
14	55	9	28	17	18	127	33	223	47	1	22	21	18	9	90	33	32	15	166	30	243	63	195	
—	—	—	—	—	—	—	—	—	—	—	—	—	—	—	—	—	—	—	—	—	—	—	—	c
—	—	—	—	—	—	21	1	22	—	—	—	1	—	—	1	—	—	—	346	2	348	—	—	196
—	—	—	—	—	—	18	—	18	—	—	—	—	—	—	—	—	—	—	282	1	283	—	—	a
—	—	—	—	—	—	3	1	4	—	—	—	—	—	—	—	—	—	—	64	1	65	—	—	b
—	—	—	—	—	—	1	—	1	—	—	—	—	—	—	—	—	—	—	366	—	366	112	—	197
—	—	—	—	—	—	1	—	1	—	—	—	—	—	—	—	—	—	—	21	—	21	2	—	b
—	—	—	—	—	—	—	—	—	—	—	—	—	—	—	—	—	—	—	345	—	345	110	—	c
—	—	—	—	—	—	25	—	25	—	—	—	—	—	—	—	—	—	—	—	1	1	—	—	198
24	145	65	109	78	69	377	38	671	249	148	122	118	37	38	463	228	185	97	398	164	844	377	—	
14	54	17	26	30	9	269	19	353	117	37	53	46	9	11	156	75	65	29	108	40	242	97	199	
10	91	48	83	48	60	108	19	318	132	111	69	72	28	27	307	153	120	68	290	124	602	280	200	
7	81	45	37	32	21	81	14	185	77	60	41	37	23	22	183	84	97	39	229	90	455	204	a	
3	9	2	46	16	37	22	5	125	52	43	28	33	4	5	113	61	22	28	55	27	132	66	b	
—	1	1	—	1	2	5	—	8	3	8	—	2	1	—	11	8	1	1	6	7	15	10	c	
2.408	9.471	4.481	5.759	2.780	2.226	21.798	3.348	35.911	16.831	6.206	5.584	5.481	3.114	3.640	24.025	12.093	6.805	5.063	44.421	11.705	67.994	31.830	—	

Segue Tav. 82. — Morti per  
Segue Ann

NUMERI DELL'ELENCO NOSOLOGICO (Nom. dett.)	CAUSE DI MORTE (a) (Nuova nomenclatura - Conf. Internaz. 1938)	PUGLIE							LUCANIA			
		Bari	Brindisi	Foggia	Jonio (Taranto)	Lecce	TOTALE		Matera	Potenza	TOTALE	
							MF	F			MF	F
1	2	3	4	5	6	7	8	9	10	11	12	13
	<b>I. - Malattie infettive e parassitarie . . . . .</b>	<b>2.088</b>	<b>406</b>	<b>736</b>	<b>509</b>	<b>1.079</b>	<b>4.818</b>	<b>2.292</b>	<b>211</b>	<b>399</b>	<b>610</b>	<b>320</b>
1 a 26	<b>Malattie batteriche . . . . .</b>	<b>1.449</b>	<b>310</b>	<b>577</b>	<b>433</b>	<b>897</b>	<b>3.666</b>	<b>1.796</b>	<b>133</b>	<b>269</b>	<b>402</b>	<b>224</b>
1	Febbre tifoidea . . . . .	199	41	79	70	58	447	250	16	46	62	41
2	Infezioni paratifiche . . . . .	9	3	3	3	11	29	10	—	2	2	1
5	Febbre ondulante . . . . .	2	1	3	—	1	7	3	3	—	3	—
	a) infezione da Brucella melitense (melitococcia)	2	1	3	—	1	7	3	3	—	3	—
	b) infezione da Brucella abortus Bang	—	—	—	—	—	—	—	—	—	—	—
	c) senza altra indicazione . . . . .	—	—	—	—	—	—	—	—	—	—	—
6	Meningite cerebro-spinale epidemica (meningococcica)	11	2	5	5	8	31	10	8	4	12	4
7	Pustola maligna e carbonchio (Bacillus anthracis) . . . . .	4	1	6	1	1	13	5	—	4	4	2
	a) pustola maligna . . . . .	4	1	5	1	—	11	4	—	4	4	2
	b) forme setticemiche e localizzazioni viscerali . . . . .	—	—	—	—	1	1	1	—	—	—	—
	c) senza altra specificazione . . . . .	—	—	1	—	—	1	—	—	—	—	—
8	Scarlattina . . . . .	1	—	1	2	—	4	2	—	2	2	2
9	Pertosse . . . . .	9	5	8	8	52	82	46	5	6	11	6
10	Difterite . . . . .	38	8	18	13	27	104	41	4	15	19	9
11	Risipola . . . . .	25	14	12	5	9	65	33	3	2	5	3
12	Tetano . . . . .	19	2	10	7	9	47	12	1	3	4	3
13 a 22	<b>Tubercolosi . . . . .</b>	<b>991</b>	<b>210</b>	<b>385</b>	<b>282</b>	<b>632</b>	<b>2.500</b>	<b>1.236</b>	<b>82</b>	<b>150</b>	<b>232</b>	<b>129</b>
13	Tubercolosi dell'apparato respiratorio (compresi i gangli tracheo-bronchiali) . . . . .	745	142	286	185	466	1.824	901	49	85	134	75
	a) con indicazione di malattia professionale del polmone . . . . .	—	—	1	—	—	1	1	—	—	—	—
	b) senza indicazione di malattia professionale del polmone . . . . .	736	138	285	182	466	1.805	890	47	84	131	73
	c) tubercolosi non specificata . . . . .	9	4	2	3	—	18	10	2	1	3	2
14	Tubercolosi delle meningi e del sistema nervoso centrale . . . . .	74	43	36	53	84	290	139	14	20	34	15
	a) meningi . . . . .	74	43	36	53	84	290	139	14	20	34	15
	b) altre localizzazioni . . . . .	—	—	—	—	—	—	—	—	—	—	—
15	Tubercolosi degli intestini e del peritoneo (compresi i gangli mesenterici e retroperitoneali) . . . . .	70	9	23	20	20	142	87	8	16	24	19
	a) intestino . . . . .	5	1	5	3	2	16	9	—	4	4	3
	b) altre localizzazioni . . . . .	65	8	18	17	18	126	78	8	12	20	16
16	Tubercolosi della colonna vertebrale . . . . .	18	2	10	8	11	49	27	2	5	7	4
17	Tubercolosi delle ossa e delle articolazioni, esclusa la colonna vertebrale . . . . .	24	2	5	4	9	44	21	2	7	9	6
	a) ossa (esclusa la colonna vertebrale) . . . . .	13	1	2	3	7	26	12	1	4	5	2
	b) articolazioni . . . . .	9	1	2	—	1	13	8	1	2	3	3
	c) mista o non specificata . . . . .	2	—	1	1	1	5	1	—	1	1	1
18	Tubercolosi della pelle e del tessuto cellulare sottocutaneo . . . . .	—	—	—	1	2	3	—	—	1	1	—
19	Tubercolosi del sistema linfatico . . . . .	2	—	—	2	2	6	4	—	3	3	1
20	Tubercolosi dell'apparato genito-urinario . . . . .	8	1	2	3	3	17	10	2	6	8	3
21	Tubercolosi: altre localizzazioni . . . . .	1	—	—	1	—	2	—	—	—	—	—
	a) malattia d'Addison indicata come di natura tubercolare . . . . .	—	—	—	—	—	—	—	—	—	—	—
	b) altre . . . . .	1	—	—	1	—	2	—	—	—	—	—
22	Tubercolosi disseminate . . . . .	49	11	23	5	35	123	47	5	7	12	6
	a) acuta (miliare) . . . . .	10	2	5	4	15	36	14	1	3	4	2
	b) cronica . . . . .	2	—	1	—	1	4	3	—	1	1	1
	c) non specificata . . . . .	37	9	17	1	19	83	30	4	3	7	3
23	Lebbra . . . . .	5	—	—	1	—	6	2	—	—	—	—
24	Infezione purulenta e setticemia (non dipendenti dalla gravidanza, parto e puerperio) . . . . .	135	23	47	36	89	330	146	11	35	46	20
	a) setticemia . . . . .	83	18	37	30	74	242	101	9	23	32	12
	b) piemia o pioemia . . . . .	16	3	9	4	12	44	21	—	4	4	2
	c) gangrena gassosa . . . . .	—	—	—	—	—	—	—	—	1	1	—
	d) colibacillosi generalizzata . . . . .	36	2	1	2	3	44	24	2	7	9	6
25	Infezione gonococcica (tutte le forme e localizzazioni)	1	—	—	—	—	1	—	—	—	—	—
27	Dissenteria . . . . .	22	—	1	—	—	23	3	2	10	12	7
	a) bacillare . . . . .	8	—	—	—	—	8	3	1	6	7	4
	b) amebica . . . . .	4	—	—	—	—	4	—	—	—	—	—
	c) da altri protozoi . . . . .	—	—	—	—	—	—	—	—	—	—	—
	d) non specificata o dovuta ad altre cause . . . . .	10	—	1	—	—	11	—	1	4	5	3

(\*) Cfr. la corrispondente nota a pag. 258.

ta) Cfr. la nota (a) a pag. 306.

cause (\*). - Italia, Regioni e Provincie.

1942

CALABRIE					SICILIA										SARDEGNA					NUMERI DELL'ELENCO NOSOLOGICO (Nom. dett.)	
Catanzaro	Cosenza	Reggio di Calabria	TOTALE		Agrigento	Caltanissetta	Catania	Enna	Messina	Palermo	Ragusa	Siracusa	Trapani	TOTALE		Cagliari	Nuoro	Sassari	TOTALE		
			MF	F										MF	F				MF		F
14	15	16	17	18	19	20	21	22	23	24	25	26	27	28	29	30	31	32	33	34	35
971	609	654	2.234	1.101	630	352	1.001	248	745	2.097	278	411	584	6.346	3.048	1.430	638	916	2.984	1.400	
619	459	481	1.559	793	377	276	805	151	620	1.665	229	334	503	4.960	2.501	1.065	472	703	2.240	1.145	1 a 26
68	37	26	131	71	67	47	107	29	42	198	45	38	64	637	344	48	14	49	111	47	1
13	3	5	21	10	5	6	4	3	4	3	2	5	4	36	15	7	3	7	17	7	2
2	4	1	7	4	7	7	10	2	3	1	1	3	2	36	18	1	8	3	12	7	5
2	2	1	5	3	7	4	7	2	2	1	1	3	2	29	15	1	8	3	12	7	5
	2		2	1		3	2		1					1	3						a
														6	3						b
17	19	8	44	23	2	3	13	2	12	16	3	5	8	64	30	20	1	11	32	13	6
4	3	5	12	2		1	1		2				3	7	1	3		1	4	1	7
4	3	5	12	2		1	1		2				3	7	1	3			3	1	a
																			1		b
																					c
1			1	1				1		1			1	3	3			2	2	1	8
10	3	11	24	10	3	3	13	6	20	21	6		8	80	44	70	35	37	142	74	9
53	37	20	120	44	24	10	16	14	28	68	8	13	17	198	89	42	15	27	84	31	10
6	4	5	15	9	4	4	10	1	15	31	3	4	6	78	34	12	2	3	17	7	11
7	10	6	23	6	3	2	10	2	17	13	1	1	3	52	14	13	3	2	18	7	12
380	282	316	978	508	185	153	552	75	414	1.117	144	229	279	3.148	1.576	771	358	520	1.649	870	13 a 22
265	193	243	701	366	110	127	435	52	328	892	119	179	213	2.455	1.224	560	258	383	1.201	614	13
1			1	1																	a
260	191	240	691	360	110	127	434	51	32	882	117	177	213	2.436	1.211	554	254	379	1.187	605	b
4	2	3	9	5			1	1	3	10		2	2	19	13	6	4	4	14	9	c
36	26	29	91	45	20	13	52	3	47	118	10	30	28	321	161	89	45	79	213	120	14
36	26	29	91	45	20	13	52	3	47	118	10	30	28	321	161	89	45	79	213	120	a
																					b
26	38	16	80	43	23	6	23	8	7	35	6	9	14	131	77	33	23	22	78	47	15
4	4	1	9	3	3	1	2	2		6		1	3	18	9	13	11	6	30	18	a
22	34	15	71	40	20	5	21	6	7	29	6	8	11	113	68	20	12	16	48	29	b
10	9	3	22	8	6	1	8	4	7	10	1	4	5	46	24	10	9	3	22	13	16
8	3	5	16	9	7	2	4	3	8	18	2	2	7	53	24	11	9	11	31	20	17
4	2	1	7	4	4	1	1	2	4	13	2	1	5	33	15	6	8	9	23	16	a
1	1		2	2	2	1	2	1	4	3			2	12	6	4	1	1	6	4	b
3		4	7	5	1	1	1			2		1	2	8	3	1		1	2		c
	1		1	1	1				1	2		1		5	2	5	1	2	8	5	18
2	1	1	4	3	3		2	1	1	2			1	10	6	3	2	1	6	4	19
3			3	2	4	1	3		1	6			1	16	6	6	1	2	9	3	20
								1	1					2	1		1		1		21
								1	1					2	1		1		1		a
30	11	19	60	31	11	3	25	3	13	34	6	4	10	109	51	54	9	17	80	44	22
18	2	8	28	15	4		10	1	7	13	2	1	6	44	22	33	5	9	47	25	a
														2	2		1	1	1	1	b
12	9	11	32	16	6	3	15	2	6	20	4	3	4	63	29	21	4	7	32	18	c
														2	2	1			1	1	23
48	57	77	182	104	77	40	69	16	63	196	16	35	107	619	331	77	33	40	150	78	24
27	49	67	143	85	59	35	61	14	49	179	13	29	102	541	292	65	30	32	127	70	a
16	5	10	31	16	7	1	6	1	11	15	1	3	4	49	22	7	3	6	16	5	b
1			1	3	3	3							1	8	3	2			2		c
4	3		7	3	8	1	2	1	3	1	2	3		21	14	3	2	5	5	3	d
10	4	7	21	8	14		3		12	18		3	2	52	14	4	5	4	13	2	25
5	3	2	10	3	5		2		3			1		11	5	2	2	2	4	1	a
2			2	2	8		1		7	16				34	7	1	4	1	6	1	b
1			1	1	1									1							c
2	1	5	8	4					2	2			2	6	2	1	1	1	3		d

Segue Tav. 82. — Morti per  
Segue An

NUMERI DELL'ELENCO NOSOLOGICO (Nom. dett.)	CAUSE DI MORTE (a) (Nuova nomenclatura - Conf. Internaz. 1938)	PUGLIE							LUCANIA			
		Bari	Brindisi	Foggia	Jonio (Taranto)	Lecce	TOTALE		Matera	Potenza	TOTALE	
							MF	F			MF	F
1	2	3	4	5	6	7	8	9	10	11	12	13
28-29	Malattie dovute a protozoi . . . . .	26	46	41	21	15	149	62	28	14	42	1
28	Malaria (paludismo) . . . . .	23	46	40	21	14	144	59	28	14	42	
	a) terzana benigna . . . . .	1	—	1	—	—	2	1	—	—	—	
	b) quartana . . . . .	—	—	—	1	—	1	1	—	—	—	
	c) terzana maligna (tropicale) e febbre bilioso-emoglobinurica	4	1	1	5	3	14	4	—	1	1	
	d) altre forme o non specificate . . . . .	18	45	38	15	11	127	53	28	13	41	
29	Altre malattie dovute a protozoi parassiti (eccettuate le spirochete) . . . . .	3	—	1	—	1	5	3	—	—	—	
30 a 32	Malattie dovute a spirochete . . . . .	68	10	22	28	40	168	43	9	27	36	1
30	Sifilide . . . . .	67	10	22	27	40	166	42	8	27	35	1
	a) atassia locomotrice (tabe dorsale) . . . . .	15	1	2	5	1	24	5	—	5	5	
	b) paralisi generale progressiva . . . . .	8	1	2	3	16	30	4	—	2	2	
	c) aneurisma dell'aorta . . . . .	13	1	7	1	5	27	8	1	3	4	
	d) altre forme di sifilide . . . . .	31	7	11	18	18	85	25	7	17	24	1
31	Febbri ricorrenti . . . . .	1	—	—	—	—	1	1	—	—	—	
	b) febbri ricorrenti trasmesse da altri vettori (Spirillo di Dutton)	1	—	—	—	—	1	1	—	—	—	
32	Altre malattie dovute a spirochete . . . . .	—	—	—	1	—	1	—	1	—	1	
	a) spirochetosi ittero-emorragica . . . . .	—	—	—	—	—	—	—	—	—	—	
	b) altre . . . . .	—	—	—	1	—	1	—	1	—	1	
33 a 38	Malattie dovute o attribuite a virus filtrabili . . . . .	478	32	71	24	73	678	328	28	61	89	4
33	Influenza (grippe) . . . . .	461	26	24	16	52	579	283	28	34	62	2
	a) con complicazioni respiratorie dichiarate . . . . .	354	20	14	12	31	431	214	18	29	47	2
	b) senza complicazioni respiratorie dichiarate . . . . .	107	6	10	4	21	148	69	10	5	15	
35	Morbillo . . . . .	4	3	42	—	14	63	29	—	24	24	1
36	Poliomielite anteriore acuta e polioencefalite acuta . . . . .	2	1	3	2	1	9	7	—	3	3	
37	Encefalite infettiva acuta (letargica e epidemica) . . . . .	8	2	1	3	3	17	9	—	—	—	
	a) encefalite letargica (o epidemica) acuta . . . . .	—	—	—	—	—	—	—	—	—	—	
	b) postumi d'encefalite letargica . . . . .	6	2	1	3	3	15	8	—	—	—	
	c) encefalite letargica (o epidemica) senz'altra specificazione . . . . .	2	—	—	—	—	2	1	—	—	—	
38	Altre malattie dovute o attribuite a virus filtrabili . . . . .	3	—	1	3	3	10	—	—	—	—	
	b) rabbia . . . . .	3	—	—	3	3	9	—	—	—	—	
	c) Herpes zoster (Zona) . . . . .	—	—	—	—	—	—	—	—	—	—	
	d) rosolia . . . . .	—	—	—	—	—	—	—	—	—	—	
	e) varicella . . . . .	—	—	1	—	—	1	—	—	—	—	
39	Malattie dovute o attribuite a rickettsie . . . . .	—	—	—	—	—	—	—	—	—	—	
39	Tifo petecchiale e altre malattie legate al tifo (rickettsiosi) . . . . .	—	—	—	—	—	—	—	—	—	—	
	a) tipo esantematico (da pidocchi) . . . . .	—	—	—	—	—	—	—	—	—	—	
	b) malattie legate al tifo, trasmesse da altri vettori . . . . .	—	—	—	—	—	—	—	—	—	—	
40 a 42	Malattie dovute ad elminti . . . . .	31	5	10	—	36	82	34	8	16	24	1
40	Anchilostomiasi . . . . .	—	—	—	—	—	—	—	—	—	—	
41	Malattia idatica . . . . .	3	—	3	—	—	6	3	2	—	2	
	a) fegato . . . . .	2	—	2	—	—	4	2	1	—	1	
	b) altre localizzazioni o non specificate . . . . .	1	—	1	—	—	2	1	1	—	1	
42	Altre malattie dovute ad elminti . . . . .	28	5	7	—	36	76	31	6	16	22	1
43	Malattie dovute a funghi (micosi) . . . . .	2	—	8	1	11	22	13	2	1	3	
44	Altre malattie infettive o parassitarie . . . . .	12	3	6	2	7	30	13	1	1	2	
	a) malattie veneree, eccetto la sifilide e la gonococcia . . . . .	—	—	—	—	—	—	—	—	—	—	
	b) linfogranulomatosi maligna (malattia di Hodgkin) . . . . .	8	3	4	2	6	23	9	1	1	2	
	c) parotite epidemica (orecchioni) . . . . .	—	—	—	—	—	—	—	—	—	—	
	d) altre malattie infettive o parassitarie . . . . .	4	—	2	—	1	7	4	—	—	—	
	<b>II. - Cancro ed altri tumori . . . . .</b>	<b>512</b>	<b>146</b>	<b>264</b>	<b>161</b>	<b>236</b>	<b>1.319</b>	<b>775</b>	<b>49</b>	<b>150</b>	<b>199</b>	<b>11</b>
45 a 55	Cancro ed altri tumori maligni . . . . .	461	132	252	145	218	1.208	694	45	148	193	11
45	Cancro ed altri tumori maligni della cavità boccale e della faringe . . . . .	19	14	11	6	10	60	8	1	8	9	
	a) labbra . . . . .	7	—	1	—	3	11	2	—	4	4	
	b) lingua . . . . .	4	5	3	3	2	17	—	—	—	—	
	c) altre localizzazioni o non specificate . . . . .	8	9	7	3	5	32	6	1	4	5	

(\*) Cfr. la corrispondente nota a pag. 258.

(a) Cfr. la nota (a) a pag. 306.

cause (\*). - Italia, Regioni e Provincie.

1942

CALABRIE					SICILIA										SARDEGNA					NUMERI DELL'ELENCO NOSOLOGICO (Nom. dett.)	
Catanzaro	Cosenza	Reggio di Calabria	TOTALE		Agrigento	Caltanissetta	Catania	Enna	Messina	Palermo	Ragusa	Siracusa	Trapani	TOTALE		Cagliari	Nuoro	Sassari	TOTALE		
			MF	F										MF	F				MF		F
14	15	16	17	18	19	20	21	22	23	24	25	26	27	28	29	30	31	32	33	34	35
98	21	15	134	55	64	20	16	10	11	43	11	9	5	189	66	238	74	70	382	104	28-29
97	21	11	129	52	61	20	12	10	9	40	9	5	3	169	54	238	73	70	381	104	28
	1		1													3	1	4			a
																1			1		b
4	2	2	8	1	3	1	1	1		2				9	3	33	2	6	41	9	c
95	18	9	120	51	58	19	11	9	9	38	9	5	2	160	51	201	71	63	335	95	d
1		4	5	3	3		4		2	3	2	4	2	20	12		1		1		29
41	36	36	113	53	23	14	69	10	40	85	8	30	19	298	78	19	6	16	41	11	30 a 32
41	36	36	113	53	23	13	67	10	40	85	7	29	17	291	75	17	6	15	38	10	30
5	7	3	15	10			7	1		5	1	2		16	4	1	1	1	3	3	a
3	2	10	15	3	12	2	13	1	5	47	2	10	3	95	11	3	2	4	9	2	b
3	10	3	16	6	1	b	10	2	6	5	2	2	1	34	8	2	2	2	6	1	c
30	17	20	67	34	10	6	37	6	29	28	2	15	13	146	52	11	1	8	20	4	d
																					31
						1	2				1	1	2	7	3	2		1	3	1	32
						1	1				1		1	1	1	2		1	3	1	a
						1	1					1	1	4	2					1	b
156	32	81	269	127	136	21	75	66	46	257	17	26	47	691	323	83	70	102	255	115	33 a 38
128	24	61	213	107	36	7	52	14	17	152	7	9	25	319	152	39	44	36	119	49	33
80	17	43	140	71	25	4	38	10	13	96	5	4	15	210	97	81	31	30	92	37	a
48	7	18	73	36	11	3	14	4	4	56	2	5	10	109	55	8	13	6	27	12	b
17	5	14	36	15	82	12	14	43	15	87	5	12	13	283	130	36	23	60	119	58	35
8	1	3	12	2	4		2	1	1	9	3	1	2	23	12	4	2	2	8	6	36
2	1	1	4	2		2	5	3	2	6	1	4	2	25	10	2		4	6	2	37
2	1		3	1		1	3	2	1	6		1		1	1						a
			1	1		1	2	1	1			4	2	19	7	2		3	5	1	b
1	1	2	4	1		1	2	5	11	3	1		5	41	19	2	1	1	1	1	c
1	1	1	3						4					4	2						38
																					b
					14		2	5	11	3	1			4	2				2		c
					14			5	3	3			5	32	15	1	1		1		d
		1	1	1					4		1			5	2						e
2			2							1				1							39
2			2							1				1							39
1			1							1				1							a
1			1																		b
25	27	18	70	38	4	7	10	3	6	10	5	1	1	47	18	14	7	13	34	17	40 a 42
		1	1	1																	40
4			4	1	2		5	1	1	8			1	18	1	12	2	13	27	14	41
3			3	1	1		3			4			1	9	1	7	1	8	16	9	a
1			1		1		2	1	1	4				9		5	1	5	11	5	b
21	27	17	65	36	2	7	5	2	5	2	5	1		29	17	2	5		7	3	42
12	20	10	42	16	11	11	14	4	3	8	7	3	4	65	31	1	1	2	4	1	43
8	10	6	24	11	1	3	9	4	7	10	1	5	3	43	17	6	3	6	15	5	44
																					a
4	9	4	17	7		2	3	3	6	7	1	4	2	28	11	6	2	5	13	4	b
4	1	2	7	4	1	1	4	1	1	3		1	1	13	5		1	1	2	1	c
264	270	280	814	505	177	134	520	93	436	549	183	150	228	2.470	1.443	309	133	195	637	359	
242	252	254	748	463	160	124	486	90	409	484	177	139	209	2.278	1.316	290	124	180	594	332	45 a 55
9	14	11	34	7	6	2	18	8	20	20	10	2	5	91	18	11	9	9	29	6	45
2	3	6	11	3	1		3	3	1	1	2		2	13	4	3		1	4		a
2	1	2	5		1	2	5		7	8	2	1	2	28	2	4	2	2	8	2	b
5	10	3	18	4	4		10	5	12	11	6	1	1	50	12	4	7	6	17	4	c

Segue Tav. 82. — Morti p  
Segue Ann

NUMERI DELL'ELENCO NOSOLOGICO (Nom. dett.)	CAUSE DI MORTE (a) (Nuova nomenclatura - Conf. Internaz. 1938)	PUGLIE							LUCANIA			
		Bari	Brindisi	Foggia	Jonio (Taranto)	Lecce	TOTALE		Matera	Potenza	TOTALE	
							MF	F			MF	F
1	2	3	4	5	6	7	8	9	10	11	12	13
46	Cancro ed altri tumori maligni del tubo digerente e del peritoneo . . . . .	195	55	130	62	79	521	269	12	69	81	3
	a) esofago . . . . .	3	2	3	1	2	11	3	1	3	4	
	b) stomaco e duodeno . . . . .	69	13	45	31	27	185	89	6	26	32	1
	c) intestini, non compreso il duodeno e il retto . . . . .	23	12	14	4	11	64	30	—	3	3	
	d) retto . . . . .	15	4	9	5	1	34	18	—	8	8	
	e) fegato e vie biliari . . . . .	70	18	47	19	35	189	104	4	21	25	1
	f) pancreas . . . . .	3	1	1	—	1	6	3	—	—	—	
	g) peritoneo . . . . .	3	—	1	1	1	6	4	—	1	1	
	h) altri organi digerenti o non specificati . . . . .	9	5	10	1	1	26	18	1	7	8	
47	Cancro ed altri tumori maligni dell'apparato respiratorio . . . . .	20	6	9	8	11	54	16	2	3	5	
	a) laringe e trachea . . . . .	6	—	3	3	3	15	—	2	1	3	
	b) bronchi, polmoni e pleura . . . . .	14	6	6	5	8	39	16	—	2	2	
	c) organi non specificati dell'apparato respiratorio . . . . .	—	—	—	—	—	—	—	—	—	—	
48	Cancro ed altri tumori maligni dell'utero . . . . .	82	19	27	30	31	189	189	9	22	31	3
	a) collo dell'utero . . . . .	3	1	—	—	1	5	5	—	1	1	
	b) altre localizzazioni o non specificate . . . . .	79	18	27	30	30	184	184	9	21	30	3
49	Cancro ed altri tumori maligni degli altri organi genitali della donna . . . . .	4	—	—	—	2	6	6	—	—	—	
50	Cancro ed altri tumori maligni delle mammelle . . . . .	49	12	23	13	26	123	120	4	12	16	1
51	Cancro ed altri tumori maligni degli organi genitali dell'uomo . . . . .	8	1	3	4	6	22	—	2	2	4	
	a) scroto . . . . .	—	—	—	—	—	—	—	—	—	—	
	b) prostata . . . . .	5	1	3	2	5	16	—	2	1	3	
	c) altre localizzazioni o non specificate . . . . .	3	—	—	2	1	6	—	—	1	1	
52	Cancro ed altri tumori maligni degli organi urinari dell'uomo e della donna . . . . .	16	2	8	3	11	40	5	4	8	12	
53	Cancro ed altri tumori maligni della pelle (eccettuato lo scroto) . . . . .	18	10	9	2	9	48	17	6	5	11	
54	Cancro ed altri tumori maligni del cervello e delle altre parti del sistema nervoso . . . . .	5	1	—	1	1	8	3	—	1	1	
	a) glioma (non specificato come benigno) . . . . .	—	—	—	—	1	1	—	—	—	—	
	b) sarcoma . . . . .	—	—	—	—	—	—	—	—	1	1	
	c) altri neoplasmi maligni e non specificati . . . . .	5	1	—	1	—	7	3	—	—	—	
55	Cancro ed altri tumori maligni di altri organi o di organi non specificati . . . . .	45	12	32	16	32	137	61	5	18	23	
	a) capsule surrenali . . . . .	—	—	—	—	—	—	—	—	—	—	
	b) ossa . . . . .	8	1	3	3	4	19	10	1	2	3	
	c) tiroide . . . . .	—	—	1	—	1	2	1	1	2	3	
	d) altri organi o non specificati . . . . .	37	11	28	13	27	116	50	3	14	17	
56	Tumori non maligni . . . . .	21	6	3	8	5	43	38	1	—	1	
	a) ovaia . . . . .	5	2	—	4	1	12	12	—	—	—	
	b) utero . . . . .	10	2	2	3	3	20	20	1	—	1	
	c) altri organi genitali della donna . . . . .	—	—	—	—	—	—	—	—	—	—	
	d) cervello e altre parti del sistema nervoso . . . . .	1	—	—	—	—	1	—	—	—	—	
	e) altri organi e non specificati . . . . .	5	2	1	1	1	10	6	—	—	—	
57	Tumori il cui carattere maligno o non maligno non è specificato . . . . .	30	8	9	8	13	68	43	3	2	5	
	a) ovaia . . . . .	—	—	1	—	—	1	1	—	—	—	
	b) utero . . . . .	5	—	—	2	4	11	11	—	1	1	
	c) altri organi genitali della donna . . . . .	—	—	—	—	—	—	—	—	—	—	
	d) cervello e altre parti del sistema nervoso . . . . .	12	4	5	2	5	28	13	3	—	3	
	e) altri organi e non specificati . . . . .	13	4	3	4	4	28	18	—	1	1	
	<b>III. - Malattie reumatiche, malattie della nutrizione, delle ghiandole endocrine, altre malattie generali e avitaminosi . . . . .</b>	<b>244</b>	<b>51</b>	<b>135</b>	<b>52</b>	<b>123</b>	<b>605</b>	<b>320</b>	<b>41</b>	<b>105</b>	<b>146</b>	<b>1</b>
58	Reumatismo articolare acuto febbrile (malattia di Bouillaud) . . . . .	48	13	37	16	31	145	77	14	43	57	2
	a) pericardite reumatica acuta . . . . .	—	—	—	—	—	—	—	—	1	1	
	b) endocardite reumatica acuta . . . . .	7	—	9	3	6	25	14	5	7	12	
	c) miocardite reumatica acuta . . . . .	4	—	2	—	—	6	1	—	—	—	
	d) altre forme, compreso il reumatismo articolare acuto e la pleurite reumatica . . . . .	37	13	26	13	25	114	62	9	35	44	1
59	Reumatismo cronico ed altre malattie reumatiche . . . . .	23	10	12	10	22	77	45	9	13	22	1
	a) artrite reumatoide . . . . .	—	—	—	—	—	—	—	—	—	—	
	b) altre forme di reumatismo articolare cronico . . . . .	23	10	12	10	22	77	45	9	12	21	1
	c) altre forme di reumatismo cronico . . . . .	—	—	—	—	—	—	—	—	1	1	

(\*) Cfr. la corrispondente nota a pag. 258.

(a) Cfr. la nota (a) a pag. 306.

cause (\*) - Italia, Regioni e Provincie.  
1942

CALABRIE					SICILIA										SARDEGNA					NUMERI DELL'ELENCO NOSOLOGICO (Nom. dett.)	
Catanzaro	Cosenza	Reggio di Calabria	TOTALE		Agrigento	Catanissetta	Catania	Enna	Messina	Palermo	Ragusa	Siracusa	Trapani	TOTALE		Cagliari	Nuoro	Sassari	TOTALE		
			MF	F										MF	F				MF		F
14	15	16	17	18	19	20	21	22	23	24	25	26	27	28	29	30	31	32	33	34	35
107	112	118	337	185	77	50	253	34	186	221	77	69	80	1.047	543	154	69	93	316	172	46
1	2	4	7	2	4	1	1	—	2	3	1	2	1	15	2	5	1	1	7	1	a
49	61	66	176	90	36	25	126	25	96	67	37	28	28	468	215	56	41	45	142	76	b
10	12	4	26	15	4	5	19	2	10	24	6	7	7	84	49	19	5	11	35	26	c
5	9	8	22	13	3	2	19	—	11	21	4	1	8	69	32	10	3	3	16	9	d
51	20	28	79	47	23	11	80	5	43	85	24	29	31	331	198	51	16	27	94	45	e
2	—	—	4	1	2	1	4	1	3	2	—	—	2	17	8	1	—	1	2	—	f
4	4	—	8	6	1	2	—	—	5	1	2	1	1	11	5	4	—	—	4	3	g
6	4	6	15	11	4	3	4	1	16	18	3	1	2	52	34	8	3	5	16	12	h
12	10	11	33	10	4	6	23	4	16	34	10	7	7	111	38	8	4	9	21	6	47
6	3	7	16	3	2	3	8	2	7	9	5	2	1	39	5	3	2	2	7	1	a
6	7	4	17	7	2	3	15	2	9	25	5	5	6	72	33	5	2	7	14	5	b
43	34	37	114	114	23	26	62	13	41	43	15	17	34	274	274	25	5	16	46	46	48
1	2	1	4	4	1	2	6	—	1	4	—	—	—	14	14	4	—	3	7	7	a
42	32	36	110	110	22	24	56	13	40	39	15	17	34	260	260	21	5	13	39	39	b
5	3	2	10	10	—	2	5	2	4	3	3	1	—	20	20	4	—	1	5	5	49
23	21	14	58	58	14	7	39	8	37	37	27	14	30	213	211	25	5	8	38	37	50
5	3	3	11	—	7	2	8	2	3	6	2	2	2	34	—	3	2	2	7	—	51
3	3	2	8	—	3	2	5	2	1	6	—	—	2	24	—	3	1	2	6	—	a
2	—	1	3	—	4	—	3	—	2	—	—	1	—	10	—	—	1	—	1	—	b
6	5	8	19	6	6	5	8	4	16	6	6	3	9	63	10	4	3	4	11	3	52
9	13	8	30	19	3	2	13	2	22	27	9	2	16	96	36	15	6	10	31	13	53
—	—	2	2	1	2	2	8	—	4	2	—	2	1	21	9	2	1	1	4	2	54
—	—	—	—	—	1	2	—	—	1	—	—	—	—	6	1	1	—	—	1	—	a
—	—	2	2	1	1	—	6	—	3	2	—	2	1	15	8	1	1	1	3	2	b
23	37	40	100	53	18	20	49	13	60	85	18	20	25	308	157	39	20	27	86	42	55
—	—	1	1	—	—	—	—	—	2	—	1	—	—	3	3	—	1	—	1	—	a
2	4	3	9	7	1	2	9	1	6	8	2	2	2	33	22	8	1	3	12	5	b
21	33	34	88	46	17	16	38	12	51	73	14	18	25	262	125	31	18	24	73	37	c
5	10	9	24	15	7	6	10	1	7	12	2	2	7	54	45	6	1	6	13	9	d
2	3	1	6	6	1	2	3	—	2	2	—	—	2	12	12	1	—	2	3	3	56
—	3	2	5	5	1	3	4	—	—	9	—	1	3	22	22	2	—	3	5	6	a
1	1	—	2	—	—	—	—	—	—	—	—	—	—	1	1	—	—	—	—	—	b
2	3	6	11	4	6	1	2	1	5	1	1	—	2	18	9	3	1	1	5	1	c
17	8	17	42	27	10	4	24	2	20	53	4	9	12	138	82	13	8	9	30	18	57
1	—	—	1	1	—	—	—	—	2	—	—	—	1	3	2	—	—	—	—	—	a
6	2	1	8	8	—	—	2	—	4	6	1	1	—	13	13	3	1	—	4	4	b
7	4	7	18	9	4	3	13	2	11	16	2	3	5	58	25	7	6	5	18	10	c
4	1	9	14	8	6	1	8	—	5	31	1	5	6	63	40	3	1	4	8	4	e
<b>199</b>	<b>160</b>	<b>140</b>	<b>499</b>	<b>280</b>	<b>121</b>	<b>87</b>	<b>319</b>	<b>62</b>	<b>170</b>	<b>264</b>	<b>74</b>	<b>109</b>	<b>96</b>	<b>1.302</b>	<b>702</b>	<b>196</b>	<b>93</b>	<b>96</b>	<b>385</b>	<b>163</b>	
70	51	43	164	94	25	8	61	14	29	31	4	9	17	198	109	24	12	17	53	26	58
25	9	5	39	27	4	—	9	—	5	2	3	—	1	24	16	3	1	4	8	6	a
—	1	—	1	1	—	—	4	—	—	2	—	—	—	6	2	1	—	1	2	1	b
45	41	38	124	66	21	8	48	14	23	27	1	8	16	166	91	20	11	12	43	19	d
42	28	16	86	57	13	8	18	14	25	39	9	6	6	138	92	26	29	13	68	36	59
42	28	15	85	56	12	8	18	14	25	36	9	6	6	134	89	24	27	13	64	35	a
—	—	1	1	1	1	—	—	—	—	—	—	—	—	1	—	2	1	—	3	1	b

Segue Tav. 82. — Morti per  
Segue An.

NUMERI DELL'ELENCO NOSOLOGICO (Nom. dett.)	CAUSE DI MORTE (a) (Nuova nomenclatura - Conf. Internaz. 1938)	PUGLIE						LUCANIA				
		Bari	Brindisi	Foggia	Lecce (Taranto)	TOTALE		Matera	Potenza	TOTALE		
						MF	F			MF	F	
1	2	3	4	5	6	7	8	9	10	11	12	13
60	Gotta . . . . .	3	1	4	1	5	14	2	—	1	1	—
61	Diabete zuccherino . . . . .	94	22	52	14	34	216	112	4	17	21	—
62	Malattie del corpo pituitario (ipofisi)	—	—	—	—	1	1	1	—	—	—	—
63	Malattie della ghiandola tiroide e delle ghiandole paratiroidi . . . . .	4	1	3	3	2	13	10	—	7	7	—
	a) gozzo semplice . . . . .	—	—	1	—	1	2	1	—	2	2	—
	b) gozzo esofthalmico . . . . .	4	—	2	2	1	9	8	—	3	3	—
	c) mixedema e cretinismo . . . . .	—	1	—	1	—	2	1	—	2	2	—
	d) altre malattie della ghiandola tiroide . . . . .	—	—	—	—	—	—	—	—	—	—	—
	e) malattie delle ghiandole paratiroidi . . . . .	—	—	—	—	—	—	—	—	—	—	—
64	Malattie del timo . . . . .	12	1	1	1	5	20	8	10	4	14	—
65	Malattie delle ghiandole surrenali, non indicate come tubercolari . . . . .	6	—	1	2	3	12	6	—	1	1	—
	a) malattia d'Addison, non indicata come tubercolare . . . . .	5	—	1	2	3	11	6	—	1	1	—
	b) altre . . . . .	1	—	—	—	—	1	—	—	—	—	—
66	Altre malattie generali . . . . .	37	3	11	3	13	67	36	2	1	3	—
	a) osteomalacia . . . . .	4	2	—	—	—	6	6	—	—	—	—
	b) altre malattie generali . . . . .	33	1	11	3	13	61	30	2	1	3	—
67 a 71	Avitaminosi . . . . .	17	—	14	2	7	40	23	2	18	20	—
67	Scorbuto . . . . .	—	—	—	—	—	—	—	—	1	1	—
	a) scorbuto infantile (malattia di Barlow) . . . . .	—	—	—	—	—	—	—	—	—	—	—
	b) altre forme . . . . .	—	—	—	—	—	—	—	—	1	1	—
68	Beriberi . . . . .	—	—	—	—	—	—	—	—	—	—	—
69	Pellagra . . . . .	—	—	—	—	—	—	—	—	—	—	—
70	Rachitismo . . . . .	17	—	14	2	7	40	23	2	17	19	—
71	Altre forme di avitaminosi . . . . .	—	—	—	—	—	—	—	—	—	—	—
	<b>IV. - Malattie del sangue e degli organi ematopoietici</b>	<b>69</b>	<b>31</b>	<b>50</b>	<b>30</b>	<b>70</b>	<b>250</b>	<b>123</b>	<b>26</b>	<b>44</b>	<b>70</b>	<b>—</b>
72	Stati emorragici . . . . .	11	7	12	7	10	47	22	4	5	9	—
	a) porpora primitiva . . . . .	7	7	12	7	6	39	20	3	4	7	—
	b) emofilia . . . . .	4	—	—	—	4	8	2	1	1	2	—
	c) altre e non specificate . . . . .	—	—	—	—	—	—	—	—	—	—	—
73	Anemie . . . . .	26	13	22	11	44	116	66	10	29	39	—
	a) anemia perniziosa . . . . .	16	10	11	8	26	71	40	8	17	25	—
	b) altre anemie ipercromiche . . . . .	—	—	—	—	—	—	—	—	1	1	—
	c) anemie ipocromiche . . . . .	—	—	—	—	—	—	—	—	—	—	—
	d) altre anemie e non specificate . . . . .	10	3	11	3	18	45	26	2	11	13	—
74	Leucemie ed aleucemie . . . . .	23	6	9	8	10	56	24	6	6	12	—
	a) leucemia . . . . .	23	6	8	8	10	55	23	6	6	12	—
	b) aleucemia . . . . .	—	—	1	—	—	1	1	—	—	—	—
75	Malattie della milza . . . . .	9	5	7	3	6	30	11	6	4	10	—
	a) anemia splenica . . . . .	7	4	4	1	3	19	7	6	4	10	—
	b) malattia di Banti . . . . .	—	1	3	1	2	7	4	—	—	—	—
	c) altre malattie della milza . . . . .	2	—	—	1	1	4	—	—	—	—	—
76	Altre malattie del sangue e degli organi ematopoietici . . . . .	—	—	—	1	—	1	—	—	—	—	—
	a) agranulocitosi . . . . .	—	—	—	—	—	—	—	—	—	—	—
	b) eritrocitosi . . . . .	—	—	—	—	—	—	—	—	—	—	—
	c) emoglobinemia . . . . .	—	—	—	1	—	1	—	—	—	—	—
	d) altre malattie . . . . .	—	—	—	—	—	—	—	—	—	—	—
	<b>V. - Avvelenamenti cronici e intossicazioni . . . . .</b>	<b>4</b>	<b>1</b>	<b>—</b>	<b>2</b>	<b>10</b>	<b>17</b>	<b>4</b>	<b>—</b>	<b>1</b>	<b>1</b>	<b>—</b>
77	Alcoolismo cronico o acuto (etilismo) . . . . .	1	1	—	2	8	12	2	—	—	—	—
	a) alcoolismo acuto . . . . .	—	—	—	1	1	2	1	—	—	—	—
	b) alcoolismo cronico . . . . .	1	1	—	1	5	8	1	—	—	—	—
	c) alcoolismo, senz'altra indicazione . . . . .	—	—	—	—	2	2	—	—	—	—	—
78	Avvelenamenti da piombo (saturnismo) . . . . .	2	—	—	—	—	2	—	—	—	—	—
	a) specificati come professionali . . . . .	1	—	—	—	—	1	—	—	—	—	—
	b) non specificati come professionali . . . . .	1	—	—	—	—	1	—	—	—	—	—

(\*) Cfr la corrispondente nota a pag. 258.  
(a) Cfr. la nota (a) a pag. 306.



Segue Tav. 82. — Morti per  
Segue An

NUMERI DELL'ELENCO NOSOLOGICO (Nom. dett.)	CAUSE DI MORTE (a) (Nuova nomenclatura - Conf. Internaz. 1938)	PUGLIE						LUCANIA					
		Bari	Brindisi	Foggia	Ionio (Taranto)	Lecce	TOTALE		Matera	Potenza	TOTALE		
							MF	F			MF	F	
1	2	3	4	5	6	7	8	9	10	11	12	13	
79	Avvelenamenti cronici da altre sostanze minerali od organiche . . . . .	1	—	—	—	2	3	2	—	1	1	—	
	b) avvelenamenti da stupefacenti e sonniferi . . . . .	—	—	—	—	—	—	—	—	1	1	—	
	c) altri avvelenamenti non professionali . . . . .	—	—	—	—	—	—	—	—	—	—	—	
	d) avvelenamenti non specificati . . . . .	1	—	—	—	2	3	2	—	—	—	—	
	<b>VI. - Malattie del sistema nervoso e degli organi dei sensi . . . . .</b>	<b>2.245</b>	<b>509</b>	<b>1.152</b>	<b>639</b>	<b>993</b>	<b>5.538</b>	<b>2.608</b>	<b>311</b>	<b>717</b>	<b>1.028</b>	<b>50</b>	
80	Encefalite (non epidemica) . . . . .	5	3	4	2	8	22	11	7	4	11	—	
	a) ascesso intracranico . . . . .	2	2	3	—	5	10	7	—	1	1	—	
	b) altre forme di encefalite . . . . .	3	1	1	2	5	12	4	7	3	10	—	
81	Meningite non meningococcica . . . . .	53	7	35	27	52	174	86	9	3	12	—	
	a) meningite semplice . . . . .	51	5	34	27	52	169	83	9	3	12	—	
	b) meningite cerebro-spinale acuta non meningococcica . . . . .	2	2	1	—	—	5	3	—	—	—	—	
82	Malattie del midollo spinale . . . . .	10	3	12	3	11	39	15	2	6	8	—	
83	Lesioni intracraniche d'origine vascolare . . . . .	1.632	426	792	487	693	4.030	1.915	223	552	775	40	
	a) emorragia cerebrale . . . . .	1.260	312	605	336	492	3.005	1.423	162	408	570	30	
	b) embolia e trombosi cerebrale . . . . .	235	99	149	110	155	746	373	41	112	153	—	
	c) rammollimento del cervello . . . . .	11	1	1	12	8	35	12	2	4	6	—	
	d) emiplegia ed altre paralisi da cause non specificate . . . . .	127	14	29	29	35	254	100	18	28	46	—	
	e) altre lesioni intracraniche . . . . .	1	—	8	—	3	12	7	—	—	—	—	
84	Malattie e deficienze mentali . . . . .	20	7	8	2	72	109	56	3	4	7	—	
	a) deficienza mentale . . . . .	2	—	3	—	20	25	11	1	1	2	—	
	b) schizofrenia (demenza precoce) . . . . .	6	—	1	—	29	36	15	—	—	—	—	
	c) psicosi maniaco-depressiva . . . . .	2	—	1	—	5	8	7	1	—	1	—	
	d) altre . . . . .	10	7	3	2	18	40	23	1	3	4	—	
85	Epilessia . . . . .	48	9	16	9	29	111	40	9	17	26	—	
86	Convulsioni dei bambini di età inferiore ai 5 anni . . . . .	410	35	247	93	91	876	404	50	109	159	—	
87	Altre malattie del sistema nervoso . . . . .	45	16	26	9	27	123	65	6	14	20	—	
	a) corea . . . . .	2	—	2	—	2	6	4	1	6	7	—	
	b) nevrite (non reumatica) . . . . .	1	—	1	—	1	3	1	—	1	1	—	
	c) paralisi agitante . . . . .	19	8	4	3	8	42	19	2	4	6	—	
	d) sclerosi a placche . . . . .	6	3	4	—	1	14	9	—	—	—	—	
	e) altre . . . . .	17	5	15	6	15	58	32	3	3	6	—	
88	Malattie degli organi della vista . . . . .	1	—	—	—	1	2	—	—	1	1	—	
89	Malattie dell'orecchio e dei seni mastoidei . . . . .	21	3	12	7	9	52	16	2	7	9	—	
	a) otite e altre malattie dell'orecchio senza indicazione d'affezione mastoidea . . . . .	14	2	10	6	8	40	14	2	7	9	—	
	b) malattie dei seni mastoidei . . . . .	7	1	2	1	1	12	2	—	—	—	—	
	<b>VII. - Malattie dell'apparato circolatorio . . . . .</b>	<b>2.517</b>	<b>594</b>	<b>1.075</b>	<b>696</b>	<b>939</b>	<b>5.821</b>	<b>3.110</b>	<b>379</b>	<b>867</b>	<b>1.246</b>	<b>7</b>	
90 a 95	<b>Malattie del cuore . . . . .</b>	<b>1.961</b>	<b>499</b>	<b>921</b>	<b>519</b>	<b>798</b>	<b>4.698</b>	<b>2.601</b>	<b>328</b>	<b>752</b>	<b>1.080</b>	<b>6</b>	
90	Pericardite . . . . .	6	—	—	—	1	7	4	1	—	1	—	
	a) pericardite cronica, specificata come reumatica . . . . .	—	—	—	—	—	—	—	—	—	—	—	
	b) altre . . . . .	6	—	—	—	1	7	4	1	—	1	—	
91	Endocardite acuta non reumatica . . . . .	15	2	4	5	8	34	19	1	4	5	—	
	a) endocardite batterica acuta . . . . .	6	—	1	—	2	9	5	—	—	—	—	
	b) endocardite batterica sub-acuta . . . . .	5	1	—	1	3	10	7	—	1	1	—	
	c) altre forme di endocardite acuta o sub-acuta (escluse le forme arteriosclerotiche) . . . . .	4	1	3	4	3	15	7	1	3	4	—	
92	Afezioni croniche delle valvole cardiache e dell'endocardio . . . . .	705	194	376	205	316	1.796	1.052	111	347	458	—	
	a) malattie dell'orificio aortico, senza lesione della mitrale . . . . .	60	36	24	31	18	169	81	14	39	53	—	
	b) altre afezioni valvolari precisate, comprese quelle da reumatismo articolare acuto . . . . .	374	78	189	83	172	896	541	72	175	247	—	
	c) lesioni valvolari non specificate o endocardite non specificata . . . . .	271	80	163	91	126	731	430	25	133	168	—	
93	Malattie del miocardio . . . . .	791	201	337	186	324	1.839	1.012	160	239	399	—	
	a) miocardite acuta . . . . .	11	—	2	4	6	23	11	3	3	6	—	
	b) miocardite cronica, specificata come reumatica . . . . .	4	3	1	1	—	9	4	1	3	4	—	
	c) degenerazione e infarto cardiaco; sclerosi del miocardio o miocardite cronica, non specificata come reumatica . . . . .	443	123	135	101	168	970	534	83	125	208	—	
	d) miocardite non specificata come acuta o cronica . . . . .	333	75	199	80	150	857	463	73	108	181	—	
94	Malattie delle arterie coronarie e angina di petto . . . . .	71	30	58	30	23	212	63	10	30	40	—	
	a) malattie delle arterie coronarie . . . . .	6	1	1	—	—	8	3	—	—	—	—	
	b) angina di petto, senza indicazione di malattia delle arterie coronarie . . . . .	65	29	57	30	23	204	60	10	30	40	—	

(\*) Cfr. la corrispondente nota a pag. 258.

(a) Cfr. la nota (a) a pag. 306.

cause (\*). - Italia, Regioni e Provincie.  
1942

CALABRIE					SICILIA										SARDEGNA					NUMERI DELL'ELENCO NOLOGICO (Nom. dett.)		
Catanzaro	Cosenza	Reggio di Calabria	TOTALE		Agrigento	Caltanissetta	Catania	Enna	Messina	Palermo	Ragusa	Siracusa	Trapani	TOTALE		Cagliari	Nuoro	Sassari	TOTALE			
			MF	F										MF	F				MF		F	
14	15	16	17	18	19	20	21	22	23	24	25	26	27	28	29	30	31	32	33	34	35	
2		6	8	5			1	2	1					4	3	1	1		2	1	79	
																					b	
																					c	
2		6	8	5			1	2	1					4	3	1	1		2	1	d	
<b>1.174</b>	<b>1.061</b>	<b>861</b>	<b>3.096</b>	<b>1.551</b>	<b>904</b>	<b>383</b>	<b>1.165</b>	<b>363</b>	<b>961</b>	<b>1.738</b>	<b>335</b>	<b>503</b>	<b>708</b>	<b>7.060</b>	<b>3.348</b>	<b>761</b>	<b>211</b>	<b>410</b>	<b>1.382</b>	<b>614</b>		
5	5	5	15	5	1	1	8	4	7	9	3	3	6	42	15	14	2	7	23	10	80	
	3	1	4			1	1	2	6	1	1	1		12	3	1		4	5	4	a	
	2	4	11	5	1		7	2	1	9	2	2	6	30	12	13	2	3	18	6	b	
18	17	27	62	23	14	10	14	5	23	39	5	9	10	129	66	24	9	28	61	26	81	
17	16	26	59	23	12	10	13	5	20	34	5	9	10	118	60	19	7	27	53	24	a	
1	1	1	3		2		1		3	5				11	6	5	2	1	8		b	
10	14	14	38	16	10	4	19	3	11	13	7	5	6	78	35	12	3	7	22	7	82	
720	743	570	2.033	1.073	601	314	998	292	787	1.199	265	390	603	5.449	2.735	603	167	288	1.058	496	83	
601	509	453	1.463	748	510	233	766	232	655	1.016	208	326	526	4.472	2.228	466	114	193	773	347	a	
180	164	67	411	235	38	22	169	35	79	85	34	32	27	521	280	48	17	39	104	59	b	
6	8	7	21	8	4	3	15		2	7	2	6	4	43	18	11	7	7	25	10	c	
33	62	43	138	82	49	56	48	25	51	91	21	26	46	413	209	78	29	49	156	80	d	
																					e	
57	11	73	141	47	134	4	14	3	12	287	5	43	37	539	161	13	4	44	61	13	84	
14	1	16	31	6	27		4	2	7	78		11	7	136	38	5		10	15	4	a	
23	2	26	51	15	74		5		2	140	1	14	20	256	65			21	21	3	b	
4	2	1	7	2	2	1				12		4	1	20	11	2		2	4	1	c	
16	6	30	52	24	31	3	5	1	3	57	4	14	9	127	47	6	4	11	21	5	d	
53	15	45	113	60	40	6	19	6	18	97	2	22	12	222	69	26	6	17	49	13	85	
274	215	86	575	266	78	33	54	37	76	42	33	20	16	389	175	29	8	6	43	20	86	
28	29	33	90	45	24	8	30	11	21	30	13	5	12	154	73	28	8	10	46	23	87	
2	1	1	4	4					1	1			1	3	3							a
	1	2	3	1			2			1	2			5	2	1		2	3	1	b	
11	11	18	40	17	5	3	12	5	9	14	4	3	8	63	27	9	4	5	18	10	c	
1	1	2	4	1	2		2	4	1	2	3			14	5	3	1	1	4	3	d	
14	15	10	39	22	17	5	14	2	10	12	4	2	3	69	36	15	3	3	21	9	e	
					1		1			1				3	2		1		1			88
9	12	8	29	16	1	3	8	2	6	21	2	6	6	55	17	12	3	3	18	6	89	
6	8	5	19	9	1	2	7	1	4	12	2	5	6	40	13	11	3	3	17	5	a	
3	4	3	10	7		1	1	1	2	9		1		15	4	1			1	1	b	
<b>1.180</b>	<b>1.224</b>	<b>1.114</b>	<b>3.518</b>	<b>2.037</b>	<b>1.022</b>	<b>422</b>	<b>1.485</b>	<b>440</b>	<b>1.271</b>	<b>2.221</b>	<b>472</b>	<b>532</b>	<b>846</b>	<b>8.711</b>	<b>4.678</b>	<b>949</b>	<b>370</b>	<b>470</b>	<b>1.789</b>	<b>951</b>		
<b>983</b>	<b>1.003</b>	<b>879</b>	<b>2.865</b>	<b>1.708</b>	<b>724</b>	<b>328</b>	<b>1.054</b>	<b>365</b>	<b>1.039</b>	<b>1.660</b>	<b>310</b>	<b>422</b>	<b>476</b>	<b>6.378</b>	<b>3.531</b>	<b>773</b>	<b>314</b>	<b>402</b>	<b>1.489</b>	<b>807</b>	90 a 95	
2	6	3	11	4		1	1		1	4				7	3	3	3	1	7	3	90	
										1				1	1							a
2	6	3	11	4		1	1		1	3				6	2	3	3	1	7	3	b	
6	14	4	24	16	6	3	3	2	5	6	1	3	1	30	18	4	4	7	15	9	91	
1	3	1	5	3	1					3				4	1	1		1	2		a	
	3		3	1	1		1			1		1		4	3	1	1	2	4	4	b	
5	8	3	16	12	4	3	2	2	5	2	1	2	1	22	14	2	3	4	9	5	c	
417	379	318	1.114	730	249	115	407	113	319	371	117	126	189	2.006	1.237	263	146	148	557	324	92	
61	50	33	144	84	20	11	27	7	21	43	4	8	13	154	81	20	11	5	36	10	a	
175	165	133	473	314	158	59	265	76	145	205	50	77	114	1.149	725	105	52	50	207	129	b	
181	164	152	497	332	71	45	115	30	153	123	63	41	62	703	431	138	83	93	314	185	c	
323	334	347	1.004	553	132	91	367	85	320	443	68	172	64	1.742	913	288	95	119	502	261	93	
9		3	12	5		4	4	3	5	6	1	1	2	26	14	2	3	10	15	6	a	
2	1		3	2	2		2			2			1	7	5	1		2	3	2	b	
178	131	121	430	240	69	44	186	41	158	215	44	99	31	887	452	191	55	63	309	162	c	
134	202	223	553	306	61	43	175	41	157	220	23	72	30	822	442	94	37	44	175	91	d	
41	51	22	114	38	51	27	75	15	37	110	17	22	42	396	133	17	12	13	42	14	94	
7	1	3	11	2	9	3	6	2	4	4	3		6	37	7	3	1	1	5		a	
34	50	19	103	36	42	24	69	13	33	106	14	22	35	359	126	14	11	12	37	14	b	

Segue Tav. 82. — Morti per  
Segue Ann

NUMERI DELL'ELENCO NOSOLOGICO (Nom. dett.)	CAUSE DI MORTE (a) (Nuova nomenclatura - Conf. Internaz. 1938)	PUGLIE						LUCANIA				
		Bari	Brindisi	Foggia	Jonio (Taranto)	Lecce	TOTALE		Matera	Potenza	TOTALE	
							MF	F			MF	F
1	2	3	4	5	6	7	8	9	10	11	12	13
95	Altre malattie del cuore . . . . .	373	72	146	93	126	810	451	45	132	177	115
	a) malattie funzionali del cuore, senza specificazione di lesione organica . . . . .	4	1	2	1	2	10	5	1	1	2	2
	b) malattie del cuore specificate come reumatiche, senz'altra indicazione . . . . .	1	—	1	—	—	2	1	1	—	1	1
	c) altre malattie del cuore e non specificate . . . . .	368	71	143	92	124	798	445	43	131	174	112
96	Aneurisma . . . . .	1	—	—	—	—	1	—	—	—	—	—
97	Arteriosclerosi . . . . .	466	83	114	143	109	915	415	46	106	152	69
98	Gangrena . . . . .	42	2	25	8	20	97	42	5	4	9	6
99	Altre malattie delle arterie . . . . .	30	6	11	15	5	67	32	—	3	3	1
100	Malattie delle vene (varici, emorroidi, flebiti, ecc.) . . . . .	6	2	2	4	—	14	5	—	—	—	—
	a) varici . . . . .	1	1	1	1	—	4	2	—	—	—	—
	b) altre malattie delle vene . . . . .	5	1	1	3	—	10	3	—	—	—	—
101	Malattie del sistema linfatico . . . . .	4	—	—	1	4	9	4	—	1	1	—
102	Iperensione arteriosa idiopatica . . . . .	5	2	—	5	3	15	9	—	—	—	—
103	Altre malattie dell'apparato circolatorio . . . . .	2	—	2	1	—	5	2	—	1	1	1
	<b>VIII. - Malattie dell'apparato respiratorio (non indicate come tubercolari) . . . . .</b>	<b>4.082</b>	<b>896</b>	<b>2.070</b>	<b>1.119</b>	<b>1.785</b>	<b>9.952</b>	<b>4.563</b>	<b>751</b>	<b>1.287</b>	<b>2.038</b>	<b>1.013</b>
104	Malattie delle fosse nasali e annessi . . . . .	4	—	—	—	1	5	3	1	—	1	—
	a) malattie delle fosse nasali . . . . .	—	—	—	—	—	—	—	—	—	—	—
	b) altre, compresa la sinusite . . . . .	4	—	—	—	1	5	3	1	—	1	—
105	Malattie della laringe . . . . .	9	6	15	5	7	42	12	2	6	8	5
106	Bronchite . . . . .	577	160	355	167	236	1.495	740	153	380	533	300
	a) acuta . . . . .	167	43	100	69	53	432	217	57	123	180	94
	b) cronica . . . . .	231	68	104	53	105	561	276	51	125	176	107
	c) non specificata . . . . .	179	49	151	45	78	502	247	45	132	177	99
107 a 109	<b>Broncopolmoniti e polmoniti . . . . .</b>	<b>3.231</b>	<b>683</b>	<b>1.595</b>	<b>870</b>	<b>1.407</b>	<b>7.786</b>	<b>3.593</b>	<b>558</b>	<b>839</b>	<b>1.397</b>	<b>668</b>
107	Broncopolmonite . . . . .	2.749	579	1.254	712	1.133	6.427	3.003	446	712	1.158	559
108	Polmonite lobare (pneumococcica) . . . . .	482	104	341	158	274	1.359	590	112	127	239	110
110	Pleurite non specificata come tubercolare . . . . .	91	15	48	19	43	216	76	11	22	33	16
	a) empiema . . . . .	30	3	14	5	14	66	18	2	4	6	2
	b) altre forme di pleurite e pleurite senza altra indicazione . . . . .	61	12	34	14	29	150	58	9	18	27	14
111	Congestione cronica o non specificata, edema, embolia, infarto emorragico e trombosi del polmone . . . . .	39	5	2	9	20	75	37	2	6	8	5
	a) infarto emorragico del polmone (embolia polmonare) . . . . .	1	—	—	—	2	3	1	—	1	1	—
	b) edema acuto del polmone . . . . .	2	3	—	1	3	9	4	—	—	—	—
	c) congestione cronica non specificata del polmone . . . . .	36	2	2	8	15	63	32	2	5	7	4
112	Asma . . . . .	80	19	31	25	42	197	62	23	28	51	18
113	Enfisema polmonare . . . . .	6	4	5	1	5	21	4	—	2	2	—
114	Altre malattie dell'apparato respiratorio . . . . .	45	4	19	23	24	115	36	1	4	5	—
	a) silicosi e altre pneumoconiosi professionali . . . . .	1	—	—	—	—	1	—	—	—	—	—
	b) altre malattie professionali dell'apparato respiratorio . . . . .	—	—	—	—	—	—	—	—	—	—	—
	c) gangrena del polmone . . . . .	—	—	4	—	2	6	3	—	—	—	—
	d) ascesso del polmone . . . . .	39	4	12	23	18	96	26	1	4	5	—
	e) altre malattie dell'apparato respiratorio non specificate come professionali . . . . .	5	—	3	—	4	12	7	—	—	—	—
	<b>IX. - Malattie dell'apparato digerente . . . . .</b>	<b>2.841</b>	<b>624</b>	<b>1.439</b>	<b>1.008</b>	<b>1.397</b>	<b>7.309</b>	<b>3.281</b>	<b>649</b>	<b>924</b>	<b>1.573</b>	<b>788</b>
115	Malattie della cavità boccale, dei suoi annessi, della faringe e delle amigdale, comprese le vegetazioni adenoidi . . . . .	32	11	25	14	23	105	53	6	11	17	12
	a) affezioni dei denti e delle gengive . . . . .	6	4	9	4	11	34	14	3	2	5	4
	b) angina settica, streptococcica, ecc. . . . .	8	5	6	4	7	30	21	1	2	3	3
	c) altre affezioni delle amigdale e della faringe . . . . .	14	2	10	6	5	37	15	1	5	6	3
	d) altre localizzazioni e non specificate . . . . .	4	—	—	—	—	4	3	1	2	3	2
116	Malattie dell'esofago . . . . .	—	—	—	—	—	—	—	—	—	—	—
117	Ulcera dello stomaco o del duodeno . . . . .	76	10	43	25	51	205	34	11	37	48	18
	a) stomaco . . . . .	53	8	31	17	37	146	29	6	28	34	15
	b) duodeno . . . . .	23	2	12	8	14	59	5	5	9	14	3

(\*) Cfr. la corrispondente nota a pag. 258.

(a) Cfr. la nota (a) a pag. 306.

cause (\*). - Italia, Regioni e Provincie.  
1942

CALABRIE					SICILIA										SARDEGNA					NUMERI DELL'ELENCO NOSOLOGICO (Nom. dett.)	
Catanzaro	Cosenza	Reggio di Calabria	TOTALE		Agrigento	Caltanissetta	Catania	Enna	Messina	Palermo	Ragusa	Siracusa	Trapani	TOTALE		Cagliari	Nuoro	Sassari	TOTALE		
			MF	F										MF	F				MF		F
14	15	16	17	18	19	20	21	22	23	24	25	26	27	28	29	30	31	32	33	34	35
194	219	185	598	367	286	91	201	150	357	726	107	99	180	2.197	1.227	198	54	114	366	196	95
10	4	2	16	12	3	—	3	2	8	9	10	3	1	39	23	4	—	2	6	3	a
1	2	1	4	2	—	—	—	—	1	1	—	—	—	2	2	1	—	—	1	—	b
183	213	182	578	353	283	91	198	148	348	716	97	96	179	2.156	1.202	193	54	112	359	193	c
1	1	1	3	1	—	—	—	—	—	—	—	—	1	1	—	1	—	—	1	—	96
147	186	203	536	272	267	68	357	69	187	495	147	93	334	2.017	1.006	143	49	45	237	112	97
15	13	12	40	20	15	11	30	2	22	25	5	7	17	134	65	19	3	9	31	15	98
27	14	9	50	29	13	11	32	4	15	24	7	3	12	121	45	3	3	6	12	6	99
5	3	7	15	6	2	1	7	—	3	4	—	3	2	22	16	5	—	—	5	3	100
2	1	1	4	2	—	—	—	—	3	2	—	—	1	11	8	1	—	—	1	1	a
3	2	6	11	4	2	1	5	—	2	—	—	2	2	11	8	4	—	—	4	2	b
—	—	1	1	—	1	1	3	—	1	4	—	2	2	14	4	—	—	3	3	—	101
1	3	1	5	—	—	1	2	—	2	3	—	2	1	11	6	—	—	4	4	2	102
1	1	1	3	1	—	1	—	—	2	6	3	—	1	13	5	5	1	1	7	6	103
<b>2.106</b>	<b>1.562</b>	<b>1.728</b>	<b>5.396</b>	<b>2.701</b>	<b>1.447</b>	<b>1.102</b>	<b>2.343</b>	<b>811</b>	<b>1.309</b>	<b>2.688</b>	<b>560</b>	<b>738</b>	<b>983</b>	<b>11.981</b>	<b>5.636</b>	<b>1.955</b>	<b>612</b>	<b>911</b>	<b>3.478</b>	<b>1.517</b>	
2	1	1	4	1	3	—	1	—	2	—	—	—	—	6	1	2	—	—	2	1	104
1	—	—	1	—	1	—	—	—	—	—	—	—	—	1	1	—	—	—	—	—	a
1	1	1	3	1	2	—	1	—	2	—	—	—	—	5	—	2	—	—	2	1	b
13	13	3	29	14	5	2	5	5	6	10	4	3	1	41	18	5	2	—	7	5	105
457	428	304	1.189	652	222	178	401	146	190	252	87	142	157	1.775	888	183	85	101	369	164	106
125	110	58	293	154	55	39	126	44	37	69	22	48	28	468	250	33	11	24	68	24	a
72	77	61	210	115	69	31	77	37	72	103	40	31	30	490	230	62	39	37	138	60	b
260	241	185	686	382	98	108	198	65	81	80	25	63	99	817	408	88	35	40	163	80	c
<b>1.521</b>	<b>1.028</b>	<b>1.288</b>	<b>3.837</b>	<b>1.878</b>	<b>1.108</b>	<b>875</b>	<b>1.776</b>	<b>604</b>	<b>1.000</b>	<b>2.199</b>	<b>422</b>	<b>543</b>	<b>754</b>	<b>9.281</b>	<b>4.391</b>	<b>1.601</b>	<b>474</b>	<b>735</b>	<b>2.810</b>	<b>1.232</b>	107 a 109
1.217	686	1.016	2.919	1.438	877	689	1.488	491	772	1.516	343	443	627	7.246	3.467	1.233	317	514	2.064	934	107
304	342	272	918	440	231	186	288	113	228	683	79	100	127	2.035	924	368	157	221	746	298	108
30	27	38	95	42	39	16	46	8	48	84	9	18	23	291	108	64	12	19	95	39	110
5	6	6	17	9	10	6	10	4	13	31	1	3	7	85	24	13	2	8	23	9	a
25	21	32	78	33	29	10	36	4	35	53	8	15	16	206	64	51	10	11	72	30	b
20	11	6	37	14	11	4	12	9	13	24	2	9	7	91	42	18	5	9	32	13	111
i	—	—	1	—	1	—	1	—	—	2	—	1	1	6	4	1	—	—	1	—	a
4	1	—	5	2	—	1	1	2	2	—	1	2	1	11	2	2	1	5	2	2	b
15	10	6	31	12	10	3	10	7	11	20	2	7	4	74	36	15	3	8	26	11	c
41	33	64	138	84	42	21	63	27	32	69	28	14	23	319	148	39	22	20	81	39	112
5	5	8	18	8	6	2	7	1	4	4	2	3	1	30	8	5	10	6	21	9	113
17	16	16	49	8	11	4	32	11	14	46	6	6	17	147	32	38	2	21	61	15	114
—	—	—	—	—	—	—	—	—	—	—	—	—	—	—	—	5	1	—	6	—	a
1	—	—	1	—	1	—	—	—	—	—	—	—	—	1	—	—	—	—	—	—	b
11	12	14	37	8	9	3	29	7	13	45	4	6	12	126	26	23	1	14	38	9	c
5	4	2	11	—	1	1	2	2	1	1	—	—	2	10	5	7	—	6	13	5	e
<b>1.361</b>	<b>773</b>	<b>1.416</b>	<b>3.550</b>	<b>1.778</b>	<b>1.630</b>	<b>684</b>	<b>2.268</b>	<b>1.004</b>	<b>1.066</b>	<b>2.466</b>	<b>415</b>	<b>678</b>	<b>693</b>	<b>10.904</b>	<b>5.190</b>	<b>1.310</b>	<b>539</b>	<b>862</b>	<b>2.711</b>	<b>1.199</b>	
23	20	31	74	37	17	16	17	8	11	19	10	8	8	114	39	19	10	19	48	19	115
7	8	17	32	13	8	14	8	4	1	6	9	6	2	58	15	5	1	4	10	6	a
7	4	3	14	10	1	—	3	3	4	5	1	—	4	21	10	5	5	7	17	6	b
8	8	8	24	12	8	2	4	1	5	5	—	2	1	28	11	9	4	7	20	7	c
1	—	3	4	2	—	—	2	—	1	3	—	—	1	7	3	—	—	1	1	—	d
—	2	1	3	1	1	—	—	—	—	3	—	1	—	5	1	—	—	—	—	—	116
75	49	68	192	63	24	14	75	21	83	65	18	17	36	353	85	33	18	23	74	28	117
60	38	45	143	43	18	11	60	15	56	54	9	11	29	263	63	19	11	16	46	25	a
15	11	23	49	20	6	3	15	6	27	11	9	6	7	90	22	14	7	7	28	3	b

Segue Tav. 82. — Morti per  
Segue Ann

NUMERI DELL'ELENCO NOSOLOGICO (Nom. dett.)	CAUSE DI MORTE (a) (Nuova nomenclatura - Conf. Internaz. 1938)	PUGLIE						LUCANIA					
		Bari	Brindisi	Foggia	Lecce	Lecce	Lecce	TOTALE		Matera	Potenza	TOTALE	
								MF	F			MF	F
1	2	3	4	5	6	7	8	9	10	11	12	13	
118	Altre malattie dello stomaco . . . . .	41	12	26	10	19	108	59	1	22	23	12	
119	Diarrea ed enterite (al di sotto di 2 anni) . . . . .	1.510	396	844	659	815	4.224	2.006	441	580	1.021	495	
120	Diarrea, enterite ed ulcerazione intestinale (2 anni ed oltre)	658	67	189	132	202	1.248	504	106	119	225	120	
	a) diarrea ed enterite (senza indicazione d'ulcerazione) . . . . .	652	65	188	128	197	1.230	498	105	118	223	120	
	b) ulcerazione intestinale (eccettuate quelle del duodeno) . . . . .	6	2	1	4	5	18	6	1	1	2	—	
121	Appendicite . . . . .	64	17	47	24	20	172	59	3	9	12	9	
122	Ernia, occlusione intestinale . . . . .	166	28	85	52	81	412	169	27	31	58	26	
	a) ernia . . . . .	98	19	45	29	30	221	90	14	13	27	13	
	b) occlusione intestinale . . . . .	68	9	40	23	51	191	79	13	18	31	13	
123	Altre malattie dell'intestino . . . . .	30	7	18	4	28	87	37	5	15	20	11	
	a) diverticolite . . . . .	1	—	—	—	—	1	1	—	—	—	—	
	b) altre malattie dell'intestino . . . . .	29	7	18	4	28	86	36	5	15	20	11	
124	Cirrosi del fegato . . . . .	95	28	64	35	65	287	109	25	48	73	31	
	a) con indicazione d'alcolismo . . . . .	1	—	2	—	1	4	1	—	—	—	—	
	b) senza indicazione d'alcolismo . . . . .	94	28	62	35	64	283	108	25	48	73	31	
125	Altre malattie del fegato . . . . .	43	25	28	17	24	137	63	11	8	19	15	
	a) atrofia gialla acuta, non in relazione con la gravidanza o con lo stato puerperale . . . . .	4	7	2	4	7	24	11	2	—	2	1	
	b) altre malattie del fegato . . . . .	39	18	26	13	17	113	52	9	8	17	14	
126	Calcoli biliari . . . . .	11	5	13	3	3	35	27	1	5	6	5	
127	Altre malattie della vescichetta e delle vie biliari . . . . .	51	10	15	14	19	109	64	11	15	26	18	
	a) colecistite, senza indicazione di calcoli biliari . . . . .	38	8	7	11	9	73	48	5	10	15	12	
	b) altre . . . . .	13	2	8	3	10	36	16	6	5	11	6	
128	Malattie del pancreas . . . . .	1	1	—	—	2	4	2	—	—	—	—	
129	Peritonite senza causa indicata . . . . .	63	7	42	19	45	176	95	1	24	25	16	
	<b>X. - Malattie dell'apparato urinario e dell'apparato genitale (escluse le veneree, gravidiche o puerperali)</b>	<b>871</b>	<b>235</b>	<b>386</b>	<b>251</b>	<b>377</b>	<b>2.120</b>	<b>943</b>	<b>116</b>	<b>340</b>	<b>456</b>	<b>231</b>	
130 a 132	<b>Nefriti . . . . .</b>	<b>738</b>	<b>195</b>	<b>322</b>	<b>199</b>	<b>305</b>	<b>1.759</b>	<b>866</b>	<b>93</b>	<b>291</b>	<b>384</b>	<b>216</b>	
130	Nefrite acuta . . . . .	305	82	151	94	125	757	363	40	146	186	101	
131	Nefrite cronica . . . . .	239	68	81	50	117	555	289	31	85	116	67	
	a) consecutiva ad una nefrite acuta . . . . .	—	—	1	1	1	3	1	1	—	1	—	
	b) di natura arteriosclerotica . . . . .	91	33	26	20	40	210	105	8	32	40	17	
	c) senza altra indicazione . . . . .	148	35	54	29	76	342	183	22	53	75	50	
132	Nefrite non specificata . . . . .	194	45	90	55	63	447	214	22	60	82	48	
133	Altre malattie dei reni, dei bacinetti e degli ureteri. (escluse le malattie gravidiche)	29	7	12	7	20	75	29	5	14	19	7	
	a) pielite, pielonefrite, pielocistite . . . . .	18	6	8	6	10	48	20	4	5	9	4	
	b) altre . . . . .	11	1	4	1	10	27	9	1	9	10	3	
134	Calcoli delle vie urinarie . . . . .	9	1	6	6	8	30	12	3	1	4	—	
	a) calcoli dei reni e delle vie urinarie superiori . . . . .	8	1	3	6	5	23	12	1	—	1	—	
	b) calcoli della vescica . . . . .	1	—	3	—	3	7	—	2	1	3	—	
	c) calcoli, senza altra indicazione . . . . .	—	—	—	—	—	—	—	—	—	—	—	
135	Malattie della vescica (esclusi i tumori) . . . . .	23	7	17	12	11	70	7	6	12	18	4	
	a) cistite . . . . .	18	7	12	10	9	56	7	4	9	13	2	
	b) altre . . . . .	5	—	5	2	2	14	—	2	3	5	2	
136	Malattie dell'uretra, ascesso urinoso, ecc. . . . .	5	1	2	1	3	12	—	1	2	3	—	
	a) restringimento uretrale . . . . .	2	—	1	—	2	5	—	1	1	2	—	
	b) altre . . . . .	3	1	1	1	1	7	—	—	1	1	—	
137	Malattie della prostata . . . . .	58	22	20	24	19	143	—	7	16	23	—	
	a) ipertrofia della prostata . . . . .	44	19	8	15	15	101	—	3	10	13	—	
	b) altre . . . . .	14	3	12	9	4	42	—	4	6	10	—	
138	Malattie degli organi genitali maschili, non indicate come veneree . . . . .	2	—	—	—	—	2	—	—	1	1	—	
139	Malattie degli organi genitali femminili, non indicate come veneree, gravidiche o puerperali . . . . .	7	2	7	2	11	29	29	1	3	4	4	
	a) ovaia, tromba e parametro . . . . .	1	—	3	1	7	12	12	—	2	2	2	
	b) utero . . . . .	4	1	1	—	7	17	17	1	1	2	2	
	c) mammella . . . . .	2	1	—	—	1	4	4	—	—	—	—	
	d) altre . . . . .	—	—	3	1	2	6	6	—	—	—	—	

(\*) Cfr. la corrispondente nota a pag. 258.

(a) Cfr. la nota (a) a pag. 306.

cause (\*). - Italia, Regioni e Provincie.  
1942

CALABRIE					SICILIA										SARDEGNA					NUMERI DELL'ELENCO MOSOLOGICO (Nom. dett.)	
Catanzaro	Cosenza	Reggio di Calabria	TOTALE		Agrigento	Caltanissetta	Catania	Enna	Messina	Palermo	Ragusa	Siracusa	Trapani	TOTALE		Cagliari	Nuoro	Sassari	TOTALE		
			MF	F										MF	F				MF		F
14	15	16	17	18	19	20	21	22	23	24	25	26	27	28	29	30	31	32	33		34
21	27	10	58	22	19	17	75	19	14	25	7	20	10	206	111	16	8	19	43	22	118
751	343	840	1.934	1.027	1.038	433	1.319	686	519	1.414	207	405	336	6.357	3.143	686	328	491	1.505	697	119
200	95	207	502	267	355	82	376	182	180	477	63	116	126	1.957	961	222	81	137	440	209	120
196	95	204	495	263	353	81	368	179	177	472	63	114	125	1.932	951	215	80	129	424	204	a
4	—	3	7	4	2	1	8	3	3	5	—	2	1	25	10	7	1	8	16	5	b
29	28	27	84	34	18	12	53	5	25	51	12	13	26	215	93	36	11	17	64	23	121
72	73	69	214	73	41	23	103	24	85	134	29	30	50	519	236	79	22	53	154	60	122
32	33	19	84	22	22	15	66	16	42	76	16	12	24	289	126	39	12	51	82	28	a
40	40	50	130	51	19	8	37	8	43	58	13	18	26	230	110	40	10	22	72	32	b
16	9	15	40	19	11	4	21	4	15	25	9	8	10	107	56	18	5	3	26	14	123
—	—	—	—	—	—	—	—	—	—	—	—	—	—	—	—	—	—	—	—	—	a
16	9	15	40	19	11	4	20	4	14	25	9	8	10	105	56	18	5	3	26	14	b
82	44	64	190	77	48	27	123	23	37	78	28	37	37	438	153	87	18	36	141	40	124
3	—	—	3	—	1	—	1	—	1	2	—	1	—	6	1	3	—	—	3	—	a
79	44	64	187	77	47	27	122	23	36	76	28	36	37	432	152	84	18	36	138	40	b
27	27	28	82	48	16	22	39	11	31	50	11	5	22	207	88	44	14	29	87	32	125
3	4	2	9	7	2	4	4	—	—	—	—	—	—	—	—	—	—	—	—	—	a
24	23	26	73	41	14	18	35	11	30	43	9	5	18	183	78	40	13	24	77	27	b
9	4	4	17	14	3	4	6	2	6	9	3	1	1	35	23	4	2	1	7	6	126
16	13	16	45	29	20	7	26	9	16	31	4	8	8	129	74	14	6	7	27	10	127
8	6	10	24	18	11	6	17	6	9	15	3	3	3	75	53	4	2	3	9	4	a
8	7	6	21	11	9	1	9	3	7	16	1	3	5	54	21	10	4	4	18	6	b
1	—	—	1	1	—	—	—	—	—	—	—	—	—	—	—	—	—	—	—	—	128
39	39	36	114	66	19	23	33	10	44	84	14	9	23	259	124	52	16	27	95	39	129
<b>441</b>	<b>428</b>	<b>397</b>	<b>1.266</b>	<b>634</b>	<b>497</b>	<b>282</b>	<b>753</b>	<b>193</b>	<b>548</b>	<b>785</b>	<b>193</b>	<b>194</b>	<b>323</b>	<b>3.768</b>	<b>1.737</b>	<b>409</b>	<b>126</b>	<b>203</b>	<b>738</b>	<b>299</b>	
<b>363</b>	<b>354</b>	<b>327</b>	<b>1.046</b>	<b>572</b>	<b>403</b>	<b>220</b>	<b>570</b>	<b>151</b>	<b>422</b>	<b>600</b>	<b>147</b>	<b>136</b>	<b>253</b>	<b>2.902</b>	<b>1.536</b>	<b>324</b>	<b>80</b>	<b>140</b>	<b>544</b>	<b>260</b>	130 a 132
142	157	104	403	220	141	115	221	69	111	215	57	30	93	1.052	562	78	21	43	142	68	130
136	113	133	382	222	102	35	198	32	180	179	62	48	85	921	471	155	34	56	245	123	131
6	2	—	8	6	—	2	—	—	1	3	1	—	1	8	4	1	—	1	2	2	a
46	51	80	177	101	47	14	83	11	101	61	23	16	41	397	201	50	12	14	76	38	b
84	60	53	197	115	55	19	115	21	78	115	38	32	43	516	266	104	22	41	167	83	c
87	84	90	261	130	160	70	151	50	131	206	28	58	75	929	503	91	25	41	157	69	132
14	13	14	41	19	23	18	39	11	32	60	17	12	28	240	97	24	8	13	45	16	133
10	11	9	30	13	13	15	30	5	26	35	12	11	15	162	62	8	7	6	21	6	a
4	2	5	11	6	10	3	9	6	6	25	5	1	13	78	35	16	1	7	24	10	b
7	3	10	20	8	13	8	19	5	4	23	8	11	12	103	29	9	5	8	22	6	134
4	2	6	12	8	7	5	12	2	2	15	5	10	7	65	26	6	3	6	15	6	a
3	1	4	8	—	6	3	7	3	2	6	3	1	5	36	3	3	2	2	7	—	b
—	—	—	—	—	—	—	—	—	—	—	—	—	—	—	—	—	—	—	—	—	c
20	16	19	55	16	17	17	47	12	36	25	7	10	11	182	51	13	4	13	30	7	135
20	15	17	52	15	13	17	43	7	30	18	7	7	9	151	45	11	4	11	26	6	a
—	1	2	3	1	4	—	4	5	6	7	—	3	2	31	6	2	—	2	4	1	b
3	—	1	4	—	3	2	8	1	5	9	—	1	1	30	2	6	1	—	7	—	136
2	—	—	2	—	1	—	6	1	2	—	—	—	—	10	—	4	1	—	5	—	a
1	—	1	2	—	2	2	2	—	3	9	—	—	1	20	2	2	—	—	2	—	b
25	33	21	79	—	34	16	63	10	46	64	13	20	18	284	—	26	28	25	79	—	137
20	25	16	61	—	26	6	49	5	33	50	6	17	15	207	—	22	17	18	57	—	a
5	8	5	18	—	8	10	14	5	13	14	7	3	3	77	—	4	11	7	22	—	b
1	1	—	2	—	1	—	2	—	—	1	—	1	—	5	—	1	—	—	1	—	138
6	8	5	19	19	3	1	5	3	3	3	1	3	—	22	22	6	—	4	10	10	139
4	1	2	7	7	—	—	3	—	—	—	1	1	—	8	8	1	—	3	4	4	a
1	—	—	9	9	—	—	2	—	—	—	—	—	—	6	6	3	—	1	4	4	b
1	—	—	1	1	—	—	—	—	—	—	—	—	—	3	3	—	—	—	—	—	c
—	1	1	2	2	1	1	—	1	1	—	—	1	—	5	5	2	—	—	2	2	d

Segue Tav. 82. — Morti per  
Segue Anno

NUMERI DELL'ELENCO NOSOLOGICO (Nom. dett.)	CAUSE DI MORTE (a) (Nuova nomenclatura - Conf. Internaz. 1938)	PUGLIE						LUCANIA				
		Bari	Brindisi	Foggia	Lecce (Taranto)	Lecce	TOTALE		Matera	Potenza	TOTALE	
							MF	F			MF	F
1	2	3	4	5	6	7	8	9	10	11	12	13
	<b>XI. - Malattie della gravidanza, parto e puerperio . . .</b>	<b>48</b>	<b>13</b>	<b>27</b>	<b>16</b>	<b>20</b>	<b>124</b>	<b>124</b>	<b>15</b>	<b>26</b>	<b>41</b>	<b>41</b>
140	Infezione in seguito ad aborto . . . . .	1	3	1	2	1	8	8	—	—	—	—
	a) aborto spontaneo, provocato per ragioni terapeutiche o d'origine non specificata . . . . .	1	3	1	2	1	8	8	—	—	—	—
	b) aborto provocato per altre ragioni, escluse le terapeutiche . . . . .	—	—	—	—	—	—	—	—	—	—	—
141	Aborto non specificato come settico (senza indicazione d'infezione) . . . . .	1	—	—	—	—	1	1	1	—	1	1
	a) aborto spontaneo, provocato per ragioni terapeutiche o di origine non specificata . . . . .	1	—	—	—	—	1	1	1	—	1	1
	b) aborto provocato per altre ragioni, escluse le terapeutiche . . . . .	—	—	—	—	—	—	—	—	—	—	—
142	Gestazione ectopica . . . . .	7	1	1	—	—	9	9	1	—	1	1
	a) con indicazione d'infezione . . . . .	1	—	—	—	—	1	1	—	—	—	—
	b) con indicazione di emorragia, ma non d'infezione . . . . .	5	1	—	—	—	6	6	1	—	1	1
	c) altri casi . . . . .	1	—	1	—	—	2	2	—	—	—	—
143	Emorragie della gravidanza . . . . .	1	—	2	—	3	6	6	—	—	—	—
	a) emorragia da placenta previa . . . . .	1	—	1	—	2	4	4	—	—	—	—
	b) emorragia per separazione prematura della placenta, altre emorragie accidentali prima del parto (aborto escluso) . . . . .	—	—	1	—	—	1	1	—	—	—	—
	c) altre emorragie nel corso della gravidanza e non specificate . . . . .	—	—	—	—	1	1	1	—	—	—	—
144	Tossiemie della gravidanza . . . . .	6	3	5	1	2	17	17	4	2	6	6
	a) eclampsia gravidica . . . . .	2	2	3	1	2	10	10	1	1	2	2
	b) albuminuria e nefrite della gravidanza . . . . .	3	—	1	—	—	4	4	3	—	3	3
	c) atrofia gialla acuta del fegato (gravidica) . . . . .	1	—	1	—	—	2	2	—	—	—	—
	d) altre . . . . .	—	1	—	—	—	1	1	—	1	1	1
145	Altre malattie e accidenti della gravidanza . . . . .	—	—	1	—	—	1	1	—	—	—	—
146	Emorragie nel corso del parto e dello stato puerperale . . . . .	13	2	7	5	3	30	30	5	9	14	14
	a) emorragie da placenta previa nel corso del parto . . . . .	1	1	1	—	1	4	4	1	3	4	4
	b) emorragie per distacco prematuro della placenta nel corso del parto . . . . .	—	—	—	—	—	—	—	—	—	—	—
	c) altre emorragie durante il parto . . . . .	2	—	1	1	1	5	5	1	1	2	2
	d) emorragie dopo il parto . . . . .	10	1	5	4	1	21	21	3	5	8	8
147	Infezione durante il parto e lo stato puerperale . . . . .	13	3	7	2	7	32	32	2	8	10	10
	a) infezioni puerperali generali o locali (tetano puerperale incluso) con indicazione di pielite . . . . .	—	—	—	—	—	—	—	—	—	—	—
	b) senza indicazione di pielite . . . . .	10	3	7	2	7	29	29	1	4	5	5
	c) tromboflebite puerperale . . . . .	2	—	—	—	—	2	2	1	—	1	1
	d) embolia e morte improvvisa puerperale . . . . .	1	—	—	—	—	1	1	1	3	4	4
148	Tossiemia puerperale . . . . .	2	—	1	2	—	5	5	1	2	3	3
	a) eclampsia puerperale . . . . .	2	—	—	2	—	4	4	—	2	2	2
	b) albuminuria e nefrite puerperali . . . . .	—	—	1	—	—	1	1	1	—	1	1
	c) atrofia gialla acuta del fegato (puerperale) . . . . .	—	—	—	—	—	—	—	—	—	—	—
	d) altre tossiemie puerperali . . . . .	—	—	—	—	—	—	—	—	—	—	—
149	Altri accidenti del parto . . . . .	4	1	2	3	4	14	14	1	5	6	6
	a) lacerazione, rottura o altri traumatismi degli organi pelvici durante il parto senza indicazione di emorragia . . . . .	2	1	2	3	4	12	12	1	5	6	6
	b) altri accidenti . . . . .	2	—	—	—	—	2	2	—	—	—	—
150	Altre malattie del parto e dello stato puerperale e non specificate . . . . .	—	—	—	1	—	1	1	—	—	—	—
	a) mastite durante il periodo puerperale e l'allattamento . . . . .	—	—	—	—	—	—	—	—	—	—	—
	b) psicosi puerperali . . . . .	—	—	—	—	—	—	—	—	—	—	—
	c) altre malattie e non specificate . . . . .	—	—	—	1	—	1	1	—	—	—	—
	<b>XII. - Malattie della pelle e del tessuto cellulare . . .</b>	<b>84</b>	<b>19</b>	<b>52</b>	<b>28</b>	<b>49</b>	<b>232</b>	<b>85</b>	<b>8</b>	<b>25</b>	<b>33</b>	<b>16</b>
151	Foruncolo . . . . .	11	3	10	7	6	37	11	1	7	8	4
152	Flemmone, ascesso caldo, cellulite . . . . .	64	15	37	19	35	170	61	3	14	17	10
153	Altre malattie della pelle, dei suoi annessi e del tessuto cellulare . . . . .	9	1	5	2	8	25	13	4	4	8	2
	<b>XIII. - Malattie delle ossa e degli organi della locomozione . . . . .</b>	<b>32</b>	<b>6</b>	<b>13</b>	<b>13</b>	<b>13</b>	<b>77</b>	<b>32</b>	<b>9</b>	<b>10</b>	<b>19</b>	<b>9</b>
154	Osteomielite e periostite . . . . .	25	5	8	6	9	53	22	6	7	13	7
	a) osteomielite e periostite acuta . . . . .	8	1	4	1	4	18	8	—	2	2	1
	b) osteomielite e periostite cronica . . . . .	1	—	—	—	—	1	1	1	—	1	—
	c) osteomielite e periostite non specificata . . . . .	16	4	4	5	5	34	13	5	5	10	6

(\*) Cfr. la corrispondente nota a pag. 258.

(a) Cfr. la nota (a) a pag. 306.

cause (\*) - Italia, Regioni e Provincie.  
1942

CALABRIE				SICILIA										SARDEGNA					NUMERI DELL'ELENCO NOSOLOGICO (Nom. dett.)		
Catanzaro	Cosenza	Reggio di Calabria	TOTALE		Agrigento	Caltanissetta	Catania	Enna	Messina	Palermo	Ragusa	Siracusa	Trapani	TOTALE		Cagliari	Nuoro	Sassari		TOTALE	
			MF	F										MF	F					MF	F
14	15	16	17	18	19	20	21	22	23	24	25	26	27	28	29	30	31	32	33	34	35
<b>32</b>	<b>45</b>	<b>31</b>	<b>108</b>	<b>108</b>	<b>21</b>	<b>13</b>	<b>23</b>	<b>15</b>	<b>18</b>	<b>43</b>	<b>8</b>	<b>8</b>	<b>14</b>	<b>163</b>	<b>163</b>	<b>33</b>	<b>10</b>	<b>24</b>	<b>67</b>	<b>67</b>	
2	1	1	4	4	2	1	1	1	—	3	—	1	1	10	10	1	—	—	1	1	140
2	1	1	4	4	2	1	1	1	—	2	—	1	1	9	9	1	—	—	1	1	a b
1	1	2	4	4	1	1	1	1	—	2	—	—	1	7	7	1	1	2	4	4	141
1	1	2	4	4	1	1	1	1	—	2	—	—	1	7	7	1	1	2	4	4	a b
—	1	1	2	2	—	—	2	—	—	2	2	—	—	6	6	1	—	—	1	1	142
—	1	1	1	1	—	—	1	—	—	2	1	—	—	1	1	1	—	—	1	1	a b c
—	1	—	1	1	—	—	1	—	—	2	1	—	—	4	4	—	—	—	—	—	143
—	3	—	3	3	—	1	—	—	—	3	—	—	—	4	4	—	—	—	—	—	a
—	2	—	2	2	—	1	—	—	—	3	—	—	—	4	4	—	—	—	—	—	b c
—	1	—	1	1	—	—	—	—	—	—	—	—	—	—	—	—	—	—	—	—	c
7	8	1	16	16	2	—	6	1	3	6	3	2	1	24	24	9	—	1	10	10	144
4	4	1	9	9	—	—	3	—	1	2	2	1	1	10	10	3	—	1	4	4	a
2	4	—	6	6	1	—	3	1	1	3	1	—	—	10	10	4	—	—	4	4	b
1	—	—	1	1	1	—	—	—	1	1	—	1	—	1	1	2	—	—	2	2	c
1	—	—	1	1	1	—	—	—	1	1	—	1	—	3	3	—	—	—	—	—	d
7	9	11	27	27	5	2	6	4	3	10	—	1	2	33	33	9	5	9	23	23	145
3	—	3	6	6	1	2	4	—	—	1	—	1	1	10	10	5	1	2	8	8	146
1	—	1	2	2	—	—	—	—	—	1	—	—	—	1	1	—	—	—	—	—	a
1	2	1	2	2	1	—	—	2	—	—	—	—	—	3	3	1	3	1	5	5	b c d
3	7	7	17	17	3	—	2	2	3	8	—	—	1	19	19	3	1	6	10	10	c
6	6	8	20	20	9	5	7	6	11	8	2	2	7	57	57	6	2	7	15	15	147
—	—	—	—	—	—	—	—	—	—	—	—	—	—	—	—	—	—	—	—	—	a
5	4	5	14	14	8	4	7	4	10	7	2	2	6	50	50	6	2	5	13	13	b
1	1	1	3	3	1	1	—	2	1	1	—	—	1	7	7	—	—	1	1	1	c
1	1	2	3	3	1	1	—	—	—	—	—	—	—	—	—	—	—	1	1	1	d
3	2	1	6	6	1	—	—	—	—	5	—	1	—	7	7	2	—	2	4	4	148
2	2	1	5	5	1	—	—	—	—	3	—	1	—	5	5	1	—	1	2	2	a
—	—	—	—	—	—	—	—	—	—	2	—	—	—	2	2	1	—	1	2	2	b
—	—	—	—	—	—	—	—	—	—	—	—	—	—	—	—	—	—	—	—	—	c
1	—	—	1	1	—	—	—	—	—	—	—	—	—	—	—	—	—	—	—	—	d
5	13	5	23	23	1	2	—	2	1	3	1	1	2	13	13	3	2	2	7	7	149
4	13	5	22	22	1	2	—	2	—	3	1	1	2	12	12	3	2	2	7	7	a
1	—	—	1	1	—	—	—	—	1	—	—	—	—	1	1	—	—	—	—	—	b
1	—	1	2	2	—	—	—	—	—	—	—	—	—	—	—	—	—	1	1	1	150
—	—	—	—	—	—	—	—	—	—	—	—	—	—	—	—	—	—	—	—	—	a
1	—	1	2	2	—	—	—	—	—	—	—	—	—	—	—	—	—	1	1	1	b
—	—	—	—	—	—	—	—	—	—	—	—	—	—	—	—	—	—	—	—	—	c
<b>41</b>	<b>56</b>	<b>58</b>	<b>155</b>	<b>74</b>	<b>37</b>	<b>32</b>	<b>76</b>	<b>16</b>	<b>46</b>	<b>103</b>	<b>22</b>	<b>22</b>	<b>45</b>	<b>399</b>	<b>184</b>	<b>42</b>	<b>20</b>	<b>20</b>	<b>82</b>	<b>25</b>	
4	3	10	17	9	2	9	6	—	4	18	3	4	7	53	23	10	10	3	23	4	151
30	34	41	105	51	26	18	56	14	30	59	15	11	28	257	114	27	7	14	48	15	152
7	19	7	33	14	9	5	14	2	12	26	4	7	10	89	47	5	3	3	11	6	153
<b>12</b>	<b>13</b>	<b>12</b>	<b>37</b>	<b>12</b>	<b>10</b>	<b>5</b>	<b>23</b>	<b>2</b>	<b>17</b>	<b>24</b>	<b>1</b>	<b>4</b>	<b>9</b>	<b>95</b>	<b>37</b>	<b>11</b>	<b>2</b>	<b>8</b>	<b>21</b>	<b>11</b>	
7	8	11	26	9	7	4	17	2	12	17	1	3	7	70	25	6	1	5	12	7	154
3	3	2	8	5	3	—	1	1	5	7	—	1	—	18	6	2	1	3	6	4	a
—	—	—	—	—	—	—	—	—	—	—	—	—	—	7	—	1	—	—	1	1	b
4	5	9	18	4	4	4	13	—	5	9	1	2	7	45	19	3	—	2	5	2	c

Segue Tav. 82. — Morti per  
Segue Anno

NUMERI DELL'ELENCO NOSOLOGICO (Nom. dett.)	CAUSE DI MORTE (a) (Nuova nomenclatura - Conf. Internaz. 19)	PUGLIE							LUCANIA			
		Bari	Brindisi	Foggia	Ionio (Taranto)	Lecce	TOTALE		Matera	Potenza	TOTALE	
							MF	F			MF	F
1	2	3	4	5	6	7	8	9	10	11	12	13
155	Altre malattie delle ossa . . . . .	3	1	—	1	1	6	4	3	1	4	2
156	Malattie delle articolazioni e degli altri organi della locomozione . . . . .	4	—	5	6	3	18	6	—	2	2	—
	a) articolazioni (eccettuata la tubercolosi e il reumatismo) . . . . .	4	—	3	4	2	13	5	—	2	2	—
	b) altri organi della locomozione . . . . .	—	—	2	2	1	5	1	—	—	—	—
	<b>XIV. - Vizi di conformazione congeniti . . . . .</b>	<b>79</b>	<b>14</b>	<b>57</b>	<b>29</b>	<b>60</b>	<b>239</b>	<b>117</b>	<b>20</b>	<b>43</b>	<b>63</b>	<b>33</b>
157	Vizi di conformazione congeniti . . . . .	79	14	57	29	60	239	117	20	43	63	33
	a) idrocefalia congenita . . . . .	11	2	17	6	7	43	24	1	3	4	2
	b) spina bifida e meningocele . . . . .	16	2	17	5	5	45	26	7	8	15	11
	c) malformazioni congenite del cuore . . . . .	35	4	11	12	41	103	49	6	19	25	16
	d) mostruosità . . . . .	2	—	—	1	1	4	3	—	1	1	—
	e) stenosi congenita del piloro . . . . .	—	—	—	1	1	2	—	—	—	—	—
	f) fessura del palato, becco di lepre . . . . .	4	—	4	2	1	11	5	3	6	9	1
	g) imperforazione dell'ano . . . . .	2	—	4	1	2	9	2	—	2	2	—
	h) malattia cistica dei reni . . . . .	—	—	—	—	—	—	—	—	—	—	—
	i) altre malformazioni congenite specificate . . . . .	7	6	2	1	2	18	7	2	3	5	2
	j) malformazioni congenite non specificate . . . . .	2	—	2	—	1	5	1	1	1	2	1
	<b>XV. - Malattie particolari della prima infanzia . . . . .</b>	<b>1.303</b>	<b>316</b>	<b>790</b>	<b>491</b>	<b>642</b>	<b>3.542</b>	<b>1.605</b>	<b>259</b>	<b>444</b>	<b>703</b>	<b>327</b>
158	Debolezza congenita . . . . .	910	236	558	363	406	2.473	1.167	199	258	457	223
159	Nascita prematura (non compresi i nati morti) . . . . .	211	46	154	84	159	654	286	42	101	143	59
160	Conseguenze del parto (non compresi i nati morti) . . . . .	31	1	11	4	13	60	22	1	11	12	6
	a) emorragia intra-cranica o spinale . . . . .	5	—	2	—	1	8	1	—	2	2	1
	b) altre lesioni intra-craniche o spinali . . . . .	—	—	—	—	—	—	—	—	—	—	—
	c) altre lesioni dovute al parto . . . . .	26	1	9	4	12	52	21	1	9	10	5
161	Altre malattie particolari della prima infanzia . . . . .	151	33	67	40	64	355	130	17	74	91	39
	a) asfissia durante o dopo la nascita . . . . .	76	10	23	17	34	160	49	13	30	43	18
	b) intossicazione da tossemia materna . . . . .	2	1	—	2	—	5	2	—	1	1	—
	c) infezioni . . . . .	8	3	4	6	5	26	10	—	3	3	—
	d) melena dei neonati . . . . .	6	—	—	—	—	6	3	—	2	2	—
	e) altre malattie specificate . . . . .	59	19	40	17	23	158	66	4	38	42	20
	<b>XVI. - Senilità, vecchiaia . . . . .</b>	<b>2.180</b>	<b>398</b>	<b>773</b>	<b>381</b>	<b>853</b>	<b>4.585</b>	<b>2.516</b>	<b>305</b>	<b>686</b>	<b>991</b>	<b>598</b>
162	Senilità, vecchiaia . . . . .	2.180	398	773	381	853	4.585	2.516	305	686	991	598
	a) vecchiaia . . . . .	12	—	9	—	12	33	14	—	4	4	2
	b) senilità con indicazione di demenza senile . . . . .	1	1	1	—	6	9	5	2	1	3	1
	c) senilità senza indicazione di demenza senile . . . . .	2.167	397	763	381	835	4.543	2.497	303	681	984	594
	<b>XVII. - Morti violente o accidentali . . . . .</b>	<b>431</b>	<b>95</b>	<b>192</b>	<b>229</b>	<b>134</b>	<b>1.081</b>	<b>261</b>	<b>70</b>	<b>167</b>	<b>237</b>	<b>74</b>
163-164	Suicidi . . . . .	41	8	17	10	9	85	22	5	17	22	4
163	Suicidi per avvelenamento . . . . .	4	—	2	3	—	9	6	1	—	1	1
	a) veleni solidi o liquidi, sostanze corrosive . . . . .	4	—	2	3	—	9	6	1	—	1	1
	b) gas tossici . . . . .	—	—	—	—	—	—	—	—	—	—	—
164	Altri suicidi . . . . .	37	8	15	7	9	76	16	4	17	21	3
	a) impiccagione e strangolamento . . . . .	4	1	6	—	—	11	2	2	8	10	1
	b) annegamento . . . . .	16	5	5	2	4	32	12	1	1	2	1
	c) armi da fuoco ed esplosivi . . . . .	11	—	2	2	1	16	—	1	4	5	—
	d) strumenti da taglio o punta . . . . .	—	1	—	—	—	1	—	—	—	—	—
	e) precipitazione da un luogo elevato . . . . .	2	1	—	3	3	9	1	—	2	2	—
	f) schiacciamento . . . . .	2	—	2	—	—	4	—	—	1	1	—
	g) altri e non specificati . . . . .	2	—	—	—	1	3	1	—	1	1	—
165 a 168	Omicidi (1). . . . .	18	4	13	7	5	47	11	4	9	13	1
165	Infanticidi (bambini al di sotto di un anno) . . . . .	—	—	—	—	—	—	—	—	—	—	—
166	Omicidi con armi da fuoco (persone di un anno e più)	1	2	7	2	—	12	2	—	1	1	—
167	Omicidi con strumenti da taglio o punta (persone d'un anno e più) . . . . .	8	2	4	2	4	20	5	4	6	10	—
168	Altri omicidi e non specificati (persone d'un anno e più) . . . . .	9	—	2	3	1	15	4	—	2	2	—

(\*) Cfr. la corrispondente nota a pag. 258.

(a) Cfr. la nota (a) a pag. 306.

(1) Cfr. la nota (1) a pag. 190.

cause (\*). - Italia, Regioni e Provincie.  
1942

CALABRIE					SICILIA										SARDEGNA					NUMERI DELL'ELENCO NOSOLOGICO (Nom. dett.)	
Catanzaro	Cosenza	Reggio di Calabria	TOTALE		Agrigento	Caltanissetta	Catania	Enna	Messina	Palermo	Ragusa	Siracusa	Trapani	TOTALE		Cagliari	Nuoro	Sassari	TOTALE		
			MF	F										MF	F				MF		F
14	15	16	17	18	19	20	21	22	23	24	25	26	27	28	29	30	31	32	33	34	35
1	3	—	4	1	1	—	2	—	—	3	—	—	1	7	4	3	—	2	5	2	155
4	2	1	7	2	2	1	4	—	5	4	—	1	1	18	8	2	1	1	4	2	156
4	2	1	7	2	2	1	4	—	3	4	—	1	1	14	6	2	1	1	4	2	a
—	—	—	—	—	—	—	—	—	2	—	—	—	—	4	2	—	—	—	—	—	b
<b>66</b>	<b>60</b>	<b>55</b>	<b>181</b>	<b>93</b>	<b>51</b>	<b>32</b>	<b>62</b>	<b>20</b>	<b>38</b>	<b>87</b>	<b>32</b>	<b>26</b>	<b>42</b>	<b>390</b>	<b>181</b>	<b>80</b>	<b>19</b>	<b>42</b>	<b>141</b>	<b>74</b>	
66	60	55	181	93	51	32	62	20	38	87	32	26	42	390	181	80	19	42	141	74	157
7	12	9	28	12	2	—	3	3	5	11	4	—	—	28	11	13	2	10	25	14	a
15	8	6	29	17	17	16	19	9	10	33	12	17	19	152	86	9	6	8	23	13	b
23	30	18	71	39	18	10	18	2	6	22	9	6	13	104	42	41	9	12	62	31	c
3	1	3	7	3	1	1	4	1	1	5	1	—	1	15	9	5	—	5	10	5	d
—	1	—	1	1	—	—	1	—	3	1	—	1	—	6	—	3	—	2	5	1	e
6	3	1	10	5	5	—	4	—	3	5	1	—	3	21	9	2	1	2	5	2	f
—	1	3	4	1	3	1	3	4	1	4	1	—	3	20	8	—	—	—	—	—	g
10	3	7	20	8	—	—	7	—	6	4	—	—	3	33	13	3	1	1	5	4	h
2	1	8	11	7	1	4	3	1	3	2	4	2	3	11	3	4	2	2	6	4	i
<b>776</b>	<b>572</b>	<b>568</b>	<b>1.916</b>	<b>940</b>	<b>501</b>	<b>452</b>	<b>806</b>	<b>297</b>	<b>352</b>	<b>835</b>	<b>199</b>	<b>312</b>	<b>334</b>	<b>4.088</b>	<b>1.931</b>	<b>593</b>	<b>172</b>	<b>341</b>	<b>1.106</b>	<b>478</b>	
530	328	323	1.181	597	405	370	588	216	214	518	135	205	214	2.865	1.390	289	83	171	543	236	158
153	180	156	489	236	61	68	161	59	93	193	47	79	97	858	401	241	65	135	441	186	159
16	13	26	55	20	3	3	5	3	10	15	2	9	1	51	16	11	7	5	23	10	160
1	1	2	4	1	—	—	3	—	1	3	1	1	—	9	4	5	2	—	7	3	a
15	12	24	51	19	3	3	2	3	9	12	1	8	1	42	12	6	5	5	16	7	b
77	51	63	191	87	32	11	52	19	35	109	15	19	22	314	124	52	17	30	99	46	161
46	23	30	99	40	11	4	20	12	17	37	7	12	12	132	48	29	11	17	57	28	a
1	2	1	4	2	1	—	1	—	3	—	—	1	—	6	2	5	—	—	5	1	b
1	7	5	13	8	7	2	4	—	1	37	3	1	2	57	29	4	2	4	10	3	c
3	2	2	7	3	2	1	1	2	2	4	—	—	—	9	5	1	—	—	1	1	d
26	17	25	68	34	11	5	23	5	17	28	5	5	8	110	40	13	4	9	26	13	e
<b>1.086</b>	<b>877</b>	<b>974</b>	<b>2.937</b>	<b>1.656</b>	<b>808</b>	<b>698</b>	<b>1.399</b>	<b>562</b>	<b>1.406</b>	<b>2.301</b>	<b>390</b>	<b>499</b>	<b>808</b>	<b>8.871</b>	<b>4.777</b>	<b>907</b>	<b>437</b>	<b>590</b>	<b>1.934</b>	<b>1.032</b>	
1.086	877	974	2.937	1.656	808	698	1.399	562	1.406	2.301	390	499	808	8.871	4.777	907	437	590	1.934	1.032	162
20	18	8	46	32	1	—	27	87	7	4	54	3	—	183	80	11	20	20	51	32	a
6	2	7	15	9	4	—	3	1	2	33	—	8	3	54	28	5	1	2	8	4	b
1.060	857	959	2.876	1.615	803	698	1.369	474	1.397	2.264	336	488	805	8.634	4.669	891	416	568	1.875	996	c
<b>219</b>	<b>190</b>	<b>224</b>	<b>633</b>	<b>171</b>	<b>165</b>	<b>109</b>	<b>316</b>	<b>80</b>	<b>230</b>	<b>298</b>	<b>90</b>	<b>94</b>	<b>179</b>	<b>1.561</b>	<b>373</b>	<b>351</b>	<b>113</b>	<b>158</b>	<b>622</b>	<b>123</b>	
8	17	19	44	5	23	7	33	5	29	27	13	17	20	174	56	22	14	19	55	13	163 a 164
—	—	2	2	1	1	1	2	—	1	—	1	1	3	10	10	3	1	—	4	3	163
—	—	2	2	1	1	1	2	—	1	—	1	1	3	10	10	3	1	—	4	3	a
8	17	17	42	4	22	6	31	5	28	27	12	16	17	164	46	19	13	19	51	10	164
4	4	7	15	2	6	—	9	—	13	4	5	4	2	43	14	3	7	10	20	2	a
—	—	2	2	—	3	2	5	2	5	2	2	6	8	35	18	7	3	2	12	5	b
3	9	7	19	2	8	2	12	1	6	8	3	5	5	50	3	6	—	3	9	—	c
1	—	—	1	—	1	—	—	—	—	—	—	—	1	2	—	—	—	1	1	—	d
—	1	—	1	—	2	1	3	2	3	6	1	—	—	18	7	2	2	1	5	2	e
—	3	—	3	—	2	1	1	—	1	2	1	—	—	4	2	—	1	—	1	1	f
—	—	—	—	—	2	1	1	—	1	5	—	1	1	12	2	1	—	2	3	—	g
<b>12</b>	<b>4</b>	<b>31</b>	<b>47</b>	<b>11</b>	<b>9</b>	<b>4</b>	<b>19</b>	<b>7</b>	<b>12</b>	<b>15</b>	<b>5</b>	<b>6</b>	<b>9</b>	<b>86</b>	<b>19</b>	<b>12</b>	<b>11</b>	<b>5</b>	<b>28</b>	<b>2</b>	165 a 168
1	1	1	3	—	—	—	—	—	—	—	—	—	—	—	—	—	—	—	—	—	165
4	3	17	24	6	3	1	14	3	5	11	5	3	7	52	8	5	5	2	12	—	166
3	—	9	12	3	2	2	1	4	2	1	—	1	2	15	7	4	1	2	7	2	167
4	—	4	8	2	4	1	4	—	5	3	—	2	—	19	4	3	5	1	9	—	168

Segue Tav. 82. — Morti per  
Segue Ann

NUMERI DELL'ELENCO NOSOLOGICO (Nom. dett.)	CAUSE DI MORTE (a) (Nuova nomenclatura - Conf. Internaz. 1938)	PUGLIE						LUCANIA					
		Bari	Brindisi	Foggia	Jonio (Taranto)	Lecce	TOTALE		Matera	Potenza	TOTALE		
							MF	F			MF	F	
1	2	3	4	5	6	7	8	9	10	11	12	13	
169 a 195	<b>Morti accidentali . . . . .</b>	<b>314</b>	<b>78</b>	<b>161</b>	<b>121</b>	<b>111</b>	<b>785</b>	<b>182</b>	<b>61</b>	<b>140</b>	<b>201</b>	<b>6</b>	
169	Accidenti dovuti a ferrovie e tranvie . . . . .	20	5	5	11	3	44	7	2	8	10		
170	Accidenti d'automobile . . . . .	17	9	9	11	4	50	8		2	2		
	a) collisioni con treni . . . . .												
	b) collisioni con vetture tranviarie . . . . .												
	c) altri accidenti d'automobile . . . . .	17	9	9	11	4	50	8		2	2		
171	Altri accidenti di trasporto su vie e strade, non compresi gli accidenti d'automobile . . . . .	28	3	8	11	10	60	8	1	1	2		
	a) accidenti dovuti a tranvie su vie o strade . . . . .	5			1	1	7						
	b) tutti gli altri accidenti di trasporto su vie o strade . . . . .	23	3	8	10	9	53	8	1	1	2		
172	Accidenti da trasporti per acqua . . . . .												
173	Accidenti da trasporti aerei . . . . .	5	1		2		8		8	1	9		
174	Accidenti nelle miniere e cave . . . . .			1			1						
175	Accidenti agricoli e forestali . . . . .	7	1	4	1	6	19	2	3	6	9		
	a) accidenti dovuti a macchine o veicoli agricoli (all'infuori degli accidenti stradali) . . . . .	5	1	3	1	6	16	2	1	6	7		
	b) accidenti dovuti ad animali in occasione di lavori agricoli . . . . .	1		1			2		2		2		
	c) altri . . . . .	1					1						
176	Accidenti causati da macchine . . . . .	2			2		4						
177	Avvelenamenti da alimenti . . . . .	1	2	1		4	8	3					
178	Absorbimento accidentale di gas tossici . . . . .	8	1	2	2	3	16	2	2	1	3		
179	Altri avvelenamenti accidentali acuti, esclusi quelli da gas . . . . .	10	1	5		1	17	8	1	1	2		
180	In seguito ad incendi . . . . .	2	1	3		1	7		1		1		
181	Ustione accidentale (diversa da quella per incendio) . . . . .	44	9	43	22	15	133	63	15	48	63	3	
182	Soffocazione meccanica accidentale . . . . .	1			1		2			3	3		
183	Annegamento accidentale . . . . .	29	7	12	7	18	73	15	2	6	8		
184	Traumatismo accidentale causato da armi da fuoco . . . . .	3	4	3	2		12	2		3	3		
185	Traumatismo accidentale da strumenti da punta o taglio . . . . .												
186	Traumatismo accidentale per caduta, schiacciamento, frana . . . . .	63	8	16	16	20	123	24	16	29	45	1	
187	Cataclisma . . . . .												
188	Violenze di animali . . . . .	1		2	1		4			4	4		
189	Fame o sete . . . . .												
190	Freddo eccessivo . . . . .	5	3	8	3	3	22	2		6	6		
191	Calore eccessivo . . . . .	1	2	4	2	1	10	4	1		1		
192	Fulmine . . . . .	3		3	3	2	11	3	1	3	4		
193	Altri accidenti dovuti a corrente elettrica . . . . .	2		3	3	1	9			1	1		
194	Morsi o punture d'animali velenosi . . . . .			1		1	2						
195	Altri accidenti . . . . .	62	21	28	21	18	150	31	8	17	25		
	a) vaccino generalizzato e altri accidenti da vaccinazione anti-vaiolesica . . . . .												
	b) altri accidenti da intervento medico o chirurgico . . . . .												
	c) mancanze di cure (neonati) . . . . .												
	d) altri e non specificati . . . . .	62	21	28	21	18	150	31	8	17	25		
196	Decessi di militari in seguito ad operazioni di guerra . . . . .	57	4	1		9	71			1	1		
	a) da gas tossici . . . . .												
	b) da ferite . . . . .	41	2	1		5	49			1	1		
	c) altre cause e non specificate . . . . .	16	2			4	22						
197	Decessi di civili per operazioni di guerra . . . . .	1	1		91		93	46					
	b) da ferite . . . . .		1				1						
	c) altre cause e non specificate . . . . .	1			91		92	46					
198	Esecuzione giudiziaria . . . . .												
	<b>XVIII. - Cause di morte non determinate . . . . .</b>	<b>276</b>	<b>65</b>	<b>173</b>	<b>106</b>	<b>201</b>	<b>821</b>	<b>333</b>	<b>63</b>	<b>109</b>	<b>172</b>		
199	Morte improvvisa . . . . .	75	19	43	48	71	256	85	11	34	45		
200	Cause non specificate o mal definite . . . . .	201	46	130	58	130	565	248	52	75	127		
	a) cause mal definite . . . . .	152	40	112	45	89	438	199	33	61	94		
	b) « trovato morto », causa sconosciuta . . . . .	39	5	18	11	40	113	43	19	13	32		
	c) altri decessi da cause sconosciute o non specificate . . . . .	10	1		2	1	14	6		1	1		
	<b>COMPLESSO . . . . .</b>	<b>19.906</b>	<b>4.419</b>	<b>9.384</b>	<b>5.760</b>	<b>8.981</b>	<b>48.450</b>	<b>23.092</b>	<b>3.282</b>	<b>6.344</b>	<b>9.626</b>	<b>5.0</b>	

(\*) Cfr. la corrispondente nota a pag. 258.

(a) Cfr. la nota (a) a pag. 306.

cause (\*). - Italia, Regioni e Provincie.  
1942

CALABRIE					SICILIA										SARDEGNA					NUMERI DELL'ELENCO NOSOLOGICO (Nom. dett.)	
Catanzaro	Cosenza	Reggio di Calabria	TOTALE		Agrigento	Caltanissetta	Catania	Enna	Messina	Palermo	Ragusa	Siracusa	Trapani	TOTALE		Cagliari	Nuoro	Sassari	TOTALE		
			MF	F										MF	F				MF		F
14	15	16	17	18	19	20	21	22	23	24	25	26	27	28	29	30	31	32	33	34	35
197	169	167	533	155	111	93	242	68	169	232	65	62	134	1.176	264	292	88	132	512	96	169 a 195
11	12	11	34	3	1	1	6	3	5	3	2	1	6	28	1	4	1	1	6	1	169
7	7	7	21	2	3	6	44	2	9	12	6	6	20	108	22	22	3	3	28	5	170
—	—	—	—	—	—	—	—	—	—	—	—	—	—	—	—	—	—	—	—	—	a
7	7	7	21	2	3	6	44	2	9	12	6	6	20	108	22	22	3	3	28	5	b
—	—	—	—	—	—	—	—	—	—	—	—	—	—	—	—	—	—	—	—	—	c
4	1	3	8	3	3	2	12	1	7	6	1	4	7	43	11	28	4	6	38	4	171
4	1	3	8	3	3	2	12	1	7	6	1	4	7	43	11	28	4	6	38	4	a
—	—	—	—	—	—	—	—	—	—	—	—	—	—	—	—	—	—	—	—	—	b
1	—	—	1	—	—	3	—	—	1	—	1	1	2	8	1	1	—	—	1	—	172
—	1	—	1	—	—	3	—	—	1	—	1	1	2	8	1	1	—	—	1	—	173
—	1	—	1	—	—	3	—	—	1	—	1	1	2	8	1	1	—	—	1	—	174
9	9	6	24	2	7	6	2	6	2	1	—	2	1	27	—	23	5	1	29	—	175
8	7	6	21	2	5	3	5	6	5	8	1	2	2	37	—	1	4	4	9	—	a
1	1	1	2	—	2	2	4	2	4	4	—	—	1	20	—	1	2	3	6	—	b
—	—	—	—	—	3	1	1	4	1	4	—	2	1	16	—	2	2	1	3	—	c
—	1	—	1	—	—	—	3	—	—	—	—	—	1	1	—	—	—	—	—	—	176
—	—	—	—	—	—	—	—	—	—	—	—	—	—	—	—	—	—	—	—	—	177
1	1	7	9	3	—	1	8	4	1	—	7	—	—	21	7	1	1	—	2	—	178
—	1	1	2	—	—	3	2	2	2	2	—	—	1	10	4	3	—	2	5	2	179
—	—	1	1	1	—	1	—	2	2	1	1	—	—	5	—	8	—	—	8	5	180
42	40	17	99	52	14	15	24	13	16	31	6	9	12	140	75	29	18	21	68	29	181
1	—	3	4	1	1	1	—	—	3	3	—	1	2	11	3	2	—	—	2	—	182
7	7	8	22	5	10	3	16	2	9	11	3	9	8	71	5	33	1	14	48	10	183
7	1	3	11	2	2	2	7	—	2	3	1	—	3	20	1	8	2	5	15	4	184
—	—	—	—	—	—	—	—	—	—	—	—	—	—	—	—	—	—	—	—	—	185
54	33	35	122	36	19	13	55	11	53	28	7	11	18	215	60	49	17	15	81	15	186
1	3	1	5	2	3	2	3	2	—	3	—	—	3	16	1	2	—	1	3	—	187
—	—	—	—	—	—	—	—	—	—	—	—	—	—	—	—	—	—	—	—	—	188
3	8	4	15	—	1	2	12	2	4	15	3	3	3	45	7	20	3	7	30	2	189
2	1	2	5	2	1	2	—	—	1	1	3	1	2	11	1	2	2	1	5	1	190
5	4	6	15	6	9	1	2	5	3	1	—	—	3	24	6	3	2	5	10	1	191
3	2	4	9	1	—	5	2	4	2	—	—	1	1	15	2	3	—	1	4	—	192
—	—	—	—	—	—	—	—	—	—	—	—	—	—	—	—	—	—	—	—	—	193
39	37	48	124	34	32	35	29	7	38	99	23	11	38	312	53	45	24	36	105	14	194
—	—	1	1	1	—	—	—	—	—	—	—	—	—	—	—	—	—	—	—	—	195
—	—	—	—	—	—	—	—	—	—	—	—	—	—	—	—	—	—	—	—	—	a
3	—	—	3	2	2	—	—	—	—	—	—	—	—	2	1	—	—	—	—	—	b
36	37	47	120	31	30	35	29	7	38	99	23	11	38	310	52	45	24	36	105	14	c
2	—	7	9	—	—	—	2	—	7	16	3	4	13	45	—	5	—	—	5	—	196
—	—	—	—	—	—	—	—	—	—	—	—	—	—	—	—	—	—	—	—	—	a
2	—	1	3	—	—	—	2	—	7	12	2	3	8	34	—	4	—	—	4	—	b
—	—	6	6	—	—	—	—	—	—	4	1	1	4	10	—	—	—	—	1	—	c
—	—	—	—	—	20	5	18	—	13	8	4	4	3	75	34	20	—	2	22	12	197
—	—	—	—	—	3	1	11	—	10	2	3	2	—	32	12	3	—	2	5	2	a
—	—	—	—	—	17	4	7	—	3	6	1	2	3	43	22	17	—	—	17	10	b
—	—	—	—	—	2	—	2	—	—	—	—	1	—	5	—	—	—	—	—	—	198
197	158	200	555	272	198	153	135	82	250	393	36	69	77	1.393	618	620	137	235	992	432	199
74	43	43	160	83	18	40	60	14	48	68	5	27	17	297	109	49	18	67	134	46	200
123	115	157	395	189	180	113	75	68	202	325	31	42	60	1.096	509	571	119	168	858	386	a
73	81	102	256	119	92	94	53	41	135	240	24	33	46	758	351	161	57	90	308	134	b
49	33	52	134	68	87	19	20	27	38	72	7	8	12	290	140	403	58	76	537	24	c
1	1	3	5	2	1	—	2	—	29	13	—	1	2	48	18	7	4	2	13	6	—
10.196	8.116	8.797	27.109	14.011	8.291	5.016	12.797	4.322	8.918	16.988	3.347	4.387	6.022	70.088	34.362	10.081	3.675	5.514	19.270	8.848	—

TAV. 83. — Morti per cause (\*). — Italia e Regioni  
Ann

NUMERI DELL'ELENCO NOSOLOGICO (Nom. abbr.)	CAUSE DI MORTE	I T A L I A			P I E M O N T E	
		capiluoghi	altri Comuni	TOTALE	capiluoghi	altri Comuni
1	2	3	4	5	6	7
1, 2	Febbre tifoidea (tifo addominale) e paratifi . . . . .	2.247	2.983	5.230	127	23
3	Tifo petecchiale . . . . .	—	1	1	—	—
6	Vaiuolo . . . . .	—	1	1	—	—
7	Morbillo . . . . .	524	1.476	2.000	27	2
8	Scarlattina . . . . .	80	79	159	4	—
9	Tosse convulsa . . . . .	613	1.458	2.071	50	6
10	Difterite . . . . .	1.042	1.201	2.243	22	5
11	Influenza . . . . .	2.216	5.108	7.324	255	62
22	Tubercolosi dell'apparato respiratorio (compresi i gangli tracheo-bronchiali)	14.047	13.510	27.557	1.253	1.000
dal 24 al 32	Ogni altra forma di tubercolosi . . . . .	3.493	5.439	8.932	238	31
34	Sifilide . . . . .	984	677	1.661	86	3
38	Malaria . . . . .	156	600	756	6	—
4, 5, 12, 13, dal 15 al 22, 33, 35, 36, 37, dal 39 al 44, dal 45 al 53	Altre malattie infettive e parassitarie . . . . .	2.949	5.279	8.228	149	25
54, 55	Cancro e altri tumori maligni . . . . .	14.091	25.485	39.576	1.431	3.150
57, 58	Tumori non maligni o il cui carattere maligno non è specificato . . . . .	1.050	1.394	2.444	98	16
59	Reumatismo cronico e gotta . . . . .	345	1.279	1.624	42	13
75	Diabete mellito . . . . .	1.785	2.782	4.567	156	26
79	Alcoolismo acuto e cronico . . . . .	176	296	472	23	4
56, dal 60 al 74, 76, 77, 80, 83, 82	Altre malattie generali e avvelenamenti cronici . . . . .	2.342	6.219	8.561	227	43
78, 79, 81, dall'84 all'89, dal 90 al 91	Atassia locomotrice progressiva e paralisi progressiva degli alienati . . . . .	659	602	1.261	57	8
dal 96 al 101	Emorragia cerebrale, embolia e trombosi cerebrale . . . . .	15.259	45.815	61.074	1.304	4.160
107, 108, 109, 104, 105, dal 110 al 114, 119, 121	Altre malattie del sistema nervoso e degli organi dei sensi . . . . .	5.013	10.991	16.004	356	60
dal 118, 122, 123, 128, 129, 130, 131, 132	Malattie del cuore . . . . .	21.695	60.083	81.778	2.225	7.700
dal 133 al 138	Altre malattie dell'apparato circolatorio . . . . .	5.584	11.757	17.341	374	1.200
dal 141 al 144, dal 146 al 150, dal 151 al 156	Bronchiti . . . . .	3.570	14.942	18.512	375	1.100
dal 157 al 161	Polmoniti . . . . .	21.218	58.676	79.894	1.809	4.200
dal 163 al 171	Altre malattie dell'apparato respiratorio (esclusa la tubercolosi) . . . . .	3.364	6.681	10.045	255	600
dal 172 al 175	Enteriti . . . . .	11.471	40.179	51.650	444	1.200
dal 176 al 198	Appendicite . . . . .	1.215	1.627	2.842	116	200
199, 200	Malattie del fegato e delle vie biliari . . . . .	2.525	5.253	7.778	258	500
	Altre malattie dell'apparato digerente . . . . .	5.089	8.919	14.008	399	800
	Nefriti . . . . .	4.840	12.313	17.153	289	700
	Altre malattie dell'apparato genito-urinario . . . . .	2.133	3.645	5.778	221	300
	Setticemia e infezioni puerperali . . . . .	194	286	480	14	—
	Altre malattie della gravidanza, parto e puerperio . . . . .	499	845	1.344	27	—
	Malattie della pelle, del tessuto cellulare, delle ossa e degli organi della locomozione (esclusa la tubercolosi e il reumatismo) . . . . .	1.262	2.029	3.291	47	—
	Debolezza congenita, vizi di conformazione congeniti, nascita prematura e altre malattie speciali dell'infanzia (esclusi i nati morti) . . . . .	8.311	23.953	32.264	439	1.000
	Senilità . . . . .	7.996	39.901	47.897	447	3.000
	Suicidi . . . . .	857	1.507	2.364	86	200
	Omicidi (1) . . . . .	148	314	462	10	—
	Morte violenta o accidentale, escluso il suicidio e l'omicidio . . . . .	6.200	9.544	15.744	481	900
	Cause non specificate o mal definite . . . . .	2.085	7.279	9.364	241	600
	<b>COMPLESSO . . . . .</b>	<b>179.327</b>	<b>442.408</b>	<b>621.735</b>	<b>14.468</b>	<b>36.600</b>

(\*) Per i dati sulla popolazione cfr. la Tav. 8.  
(1) Cfr. la nota (1) a pag. 190.



Segue Tav. 83. — Morti per cause (\*). — Italia e Regio  
Segue An

NUMERI DELL'ELENCO NOSOLOGICO (Nom. abbr.)	CAUSE DI MORTE	MARCHE		UMBRIA		LAZIO	
		capiluoghi	altri Comuni	capiluoghi	altri Comuni	capiluoghi	altri Comuni
1	2	3	4	5	6	7	8
1, 2	Febbre tifoidea (tifo addominale) e paratifi . . . . .	36	60	10	48	124	10
3	Tifo petecchiale . . . . .	—	—	—	—	—	—
6	Vaiuolo . . . . .	—	—	—	—	—	—
7	Morbillo . . . . .	8	26	2	9	75	2
8	Scarlattina . . . . .	2	5	—	3	12	—
9	Tosse convulsa . . . . .	8	41	4	28	123	—
10	Difterite . . . . .	24	57	9	30	181	—
11	Influenza . . . . .	30	148	33	78	140	18
23	Tubercolosi dell'apparato respiratorio (compresi i gangli tracheo-bronchiali)	202	383	152	193	1.573	36
dal 24 al 32	Ogni altra forma di tubercolosi . . . . .	46	218	48	135	399	20
34	Sifilide . . . . .	8	12	5	9	124	2
38	Malaria . . . . .	2	5	—	3	9	—
4, 5, 12, 13, dal 15 al 22, 33, 35, 36, 37, dal 39 al 44 dal 45 al 53	Altre malattie infettive e parassitarie . . . . .	56	187	33	67	304	20
54, 55	Cancro ed altri tumori maligni . . . . .	240	887	168	438	1.531	88
57, 58	Tumori non maligni o il cui carattere maligno non è specificato . . . . .	16	46	7	19	142	3
59	Reumatismo cronico e gotta . . . . .	5	50	6	13	9	6
75	Diabete mellito . . . . .	26	102	18	65	250	13
56, dal 60 al 74, 76, 77	Alcoolismo acuto e cronico . . . . .	4	12	—	10	13	1
80, 83	Altre malattie generali e avvelenamenti cronici . . . . .	45	206	36	101	226	20
82	Atassia locomotrice progressiva e paralisi progressiva degli alienati . . . . .	13	20	6	9	53	1
78, 79, 81 dall'84 all'89	Emorragia cerebrale, embolia e trombosi cerebrale . . . . .	333	2.071	315	1.151	1.536	2.24
dal 90 al 95	Altre malattie del sistema nervoso e degli organi dei sensi . . . . .	112	301	61	189	466	48
dal 96 al 103	Malattie del cuore . . . . .	309	1.612	263	845	1.731	2.37
106	Altre malattie dell'apparato circolatorio . . . . .	103	404	63	159	452	64
107, 108, 109	Bronchiti . . . . .	91	449	51	211	230	48
104, 105	Polmoniti . . . . .	231	1.035	205	614	1.571	1.88
dal 110 al 114	Altre malattie dell'apparato respiratorio (esclusa la tubercolosi) . . . . .	49	224	24	78	329	2
119, 120	Enteriti . . . . .	82	484	67	305	901	1.5
121	Appendicite . . . . .	23	55	19	44	141	4
dal 124 al 127	Malattie del fegato e delle vie biliari . . . . .	35	152	32	83	261	20
dal 115 al 118, 122, 123, 128, 129	Altre malattie dell'apparato digerente . . . . .	86	224	46	143	590	30
130, 131, 132	Nefriti . . . . .	71	325	55	154	357	58
dal 133 al 139	Altre malattie dell'apparato genito-urinario . . . . .	41	107	27	59	218	10
140, 145	Setticemia e infezioni puerperali . . . . .	2	10	3	7	19	—
dal 141 al 144, dal 146 al 150	Altre malattie della gravidanza, parto e puerperio . . . . .	5	36	7	18	57	3
dal 151 al 156	Malattie della pelle, del tessuto cellulare, delle ossa e degli organi della locomozione (esclusa la tubercolosi e il reumatismo) . . . . .	14	55	14	26	112	7
dal 157 al 161	Debolezza congenita, vizi di conformazione congeniti, nascita prematura e altre malattie speciali dell'infanzia (esclusi i nati morti) . . . . .	135	770	116	458	957	98
162	Senilità . . . . .	164	1.211	95	738	386	1.64
dal 163 al 171	Suicidi . . . . .	12	42	10	34	84	4
dal 172 al 175	Omicidi (1) . . . . .	3	9	2	3	24	1
dal 176 al 198	Morte violenta o accidentale, escluso il suicidio e l'omicidio . . . . .	105	294	70	186	572	41
199, 200	Cause non specificate o mal definite . . . . .	38	220	29	118	220	39
	COMPLESSO . . . . .	2.815	12.555	2.111	6.881	16.502	17.31

(\*) Per i dati sulla popolazione cfr. la Tav. 8.  
(1) Cfr. la nota (1) a pag. 190.

(complesso dei Capiluoghi di Provincia e degli altri Comuni).

1941

ABRUZZI E MOLISE		CAMPANIA		PUGLIE		LUCANIA		CALABRIE		SICILIA		SARDEGNA		NUMERI DELL'ELENCO NOSOLOGICO (Nom. abbr.)
capiluoghi	altri Comuni	capiluoghi	altri Comuni	capiluoghi	altri Comuni	capiluoghi	altri Comuni	capiluoghi	altri Comuni	capiluoghi	altri Comuni	capiluoghi	altri Comuni	
9	10	11	12	13	14	15	16	17	18	19	20	21	22	
39	145	246	342	193	320	9	42	38	120	296	306	71	51	1, 2
—	—	—	—	—	1	—	—	—	—	—	—	—	—	3
—	—	—	1	—	—	—	—	—	—	—	—	—	—	6
6	50	117	242	32	249	16	152	16	272	34	88	11	59	7
—	6	13	3	6	2	—	3	—	1	4	5	—	—	8
6	57	27	89	12	31	—	3	1	49	29	100	15	83	9
16	89	141	89	31	78	4	22	21	104	61	100	18	34	10
38	331	141	538	540	240	3	81	15	215	107	234	66	142	11
258	356	1.342	746	523	1.014	21	120	209	406	1.284	622	437	563	23
76	227	285	303	139	436	19	88	47	188	220	292	114	256	dal 24 al 32
10	37	168	118	30	52	4	30	33	86	61	69	18	18	34
3	20	7	33	20	52	2	23	7	61	29	138	36	210	38
63	199	323	554	118	518	19	93	78	313	358	620	96	173	4, 5, 12, 13, dal 15 al 22, 33, 35, 36, 37, dal 39 al 44
141	739	671	948	223	988	17	167	101	566	674	1.417	162	411	dal 45 al 53
13	56	73	78	29	72	2	10	10	52	90	87	12	24	54, 55
5	92	25	90	13	64	3	37	6	68	20	90	5	44	57, 58
28	115	142	202	62	144	1	20	15	79	206	359	30	61	59
8	11	9	22	4	5	—	—	3	9	3	10	2	8	75
46	319	188	490	97	509	13	156	49	389	229	714	46	286	56, dal 60 al 74, 76, 77
17	17	138	56	22	43	—	2	7	27	55	50	10	11	80, 83
320	2.513	1.675	3.803	572	3.474	69	668	188	1.818	1.371	4.179	208	811	82
193	612	768	2.003	277	1.250	26	271	190	961	532	683	119	205	78, 79, 81, dall'84 all'89
354	2.731	2.137	5.388	701	4.013	73	1.003	316	2.482	1.849	4.310	264	1.186	dal 90 al 95
75	544	601	938	190	632	15	172	61	521	636	1.317	65	222	dal 96 al 103
78	647	523	1.680	209	1.482	24	602	76	1.330	353	1.590	47	348	106
317	2.093	3.288	7.910	1.158	7.031	206	1.488	492	3.905	2.094	6.630	380	2.187	107, 108, 109
60	279	384	570	173	486	4	79	57	327	295	590	61	199	104, 105, dal 110 al 114
324	2.308	2.453	7.034	1.141	4.807	104	1.527	476	3.272	2.436	7.064	483	1.648	119, 120
14	51	88	103	56	109	8	17	15	63	97	92	24	24	121
47	210	187	491	106	380	12	103	43	252	223	498	58	176	dal 124 al 127 dal 115
86	365	503	817	216	726	20	159	110	546	465	894	108	280	al 118, 122, 123, 128, 129
94	552	976	1.721	237	1.292	41	299	100	836	567	1.912	116	424	130, 131 132
42	121	203	281	80	202	7	47	27	169	248	544	33	117	dal 133 al 139
7	18	18	23	15	22	1	7	5	21	31	31	3	11	140 145
19	57	70	66	28	72	8	21	18	67	48	73	23	33	dal 141 al 144, dal 146 al 150
27	95	197	251	87	191	9	30	34	159	156	228	22	68	dal 151 al 156
149	1.106	878	2.525	511	2.492	91	624	240	1.433	1.071	2.474	197	842	dal 157 al 161
302	2.278	1.061	3.756	337	3.659	54	907	294	2.663	1.646	6.167	216	1.607	162
5	50	63	78	21	69	6	16	9	27	39	106	20	45	dal 163 al 171
3	22	28	36	11	26	2	10	4	45	12	40	6	16	dal 172 al 175
84	377	660	851	608	617	23	128	89	434	563	685	148	316	dal 176 al 198
50	332	106	549	77	467	5	134	64	436	210	655	52	407	199, 200
<b>3.423</b>	<b>20.227</b>	<b>20.923</b>	<b>45.818</b>	<b>8.905</b>	<b>38.317</b>	<b>941</b>	<b>9.361</b>	<b>3.564</b>	<b>24.772</b>	<b>18.702</b>	<b>46.063</b>	<b>3.802</b>	<b>13.606</b>	

Segue Tav. 83. — Morti per cause (\*). — Italia e Regioni  
Ann

NUMERI DELL'ELENCO NOSOLOGICO (Nom. abbr.)	CAUSE DI MORTE	I T A L I A			P I E M O N T E	
		capiluoghi	altri Comuni	TOTALE	capiluoghi	altri Comuni
1	2	3	4	5	6	7
1, 2	Febbre tifoide e paratifoide . . . . .	2.697	3.500	6.197	176	26
8	Scarlattina . . . . .	74	73	147	7	
9	Pertosse . . . . .	463	1.132	1.595	46	7
10	Difterite . . . . .	1.211	1.555	2.766	55	8
13	Tubercolosi dell'apparato respiratorio . . . . .	18.701	16.598	35.299	1.525	1.25
dal 14 al 22	Tutte le altre forme di tubercolosi . . . . .	4.392	6.530	10.922	326	42
28	Malaria (paludismo) . . . . .	233	863	1.096	4	
30	Sifilide . . . . .	2.132	1.612	3.744	139	21
33	Influenza . . . . .	1.303	2.943	4.246	89	27
35	Morbillo . . . . .	296	910	1.206	22	1
39	Tifo petecchiale . . . . .	4	5	9	—	—
dal 4 al 7, 11, 12	Altre malattie infettive e parassitarie . . . . .	3.450	6.504	9.954	204	41
dal 23 al 27, 29,						
31, 32, dal 36 al						
38, dal 40 al 44						
dal 45 al 55	Cancro e altri tumori maligni . . . . .	14.319	26.083	40.402	1.458	3.14
56, 57	Tumori non maligni o il cui carattere maligno non è specificato . . . . .	1.199	1.371	2.570	116	13
59, 60	Reumatismo cronico e gotta . . . . .	346	1.462	1.808	32	13
61	Diabete zuccherino . . . . .	1.711	2.822	4.533	159	31
77	Alcolismo acuto o cronico . . . . .	244	464	708	24	5
58, dal 62 al 76,	Avitaminosi, altre malattie generali e avvelenamenti cronici . . . . .	2.231	6.191	8.422	189	45
78, 79						
81, 82	Meningite semplice e malattie del midollo spinale . . . . .	1.106	1.935	3.041	84	15
83	Lesioni intra-craniche d'origine vascolare . . . . .	15.535	44.449	59.984	1.399	4.00
80, dall'84 all'89	Altre malattie del sistema nervoso e degli organi dei sensi . . . . .	5.498	10.443	15.941	313	56
dal 90 al 95	Malattie del cuore . . . . .	23.550	57.386	80.936	2.532	7.53
dal 96 al 103	Altre malattie dell'apparato circolatorio . . . . .	6.632	14.258	20.890	335	1.36
106	Bronchite . . . . .	3.442	12.772	16.214	297	97
dal 107 al 109	Polmoniti . . . . .	20.278	53.644	73.922	1.427	3.85
104, 105, dal 110	Altre malattie dell'apparato respiratorio . . . . .	3.571	7.202	10.773	271	65
al 114						
119, 120	Diarrea ed enterite . . . . .	11.040	36.284	47.324	514	1.20
121	Appendicite . . . . .	1.191	1.746	2.937	123	18
dal 124 al 127	Malattie del fegato e delle vie biliari . . . . .	2.808	5.519	8.327	284	59
dal 115 al 118,	Altre malattie dell'apparato digerente . . . . .	6.100	10.368	16.474	469	98
122, 123, 128, 129						
dal 130 al 132	Nefriti . . . . .	5.826	13.971	19.797	282	87
dal 133 al 139	Altre malattie dell'apparato urinario e dell'apparato genitale . . . . .	2.457	4.388	6.845	214	43
140, 147	Setticemie e infezioni puerperali . . . . .	195	322	517	16	2
dal 141 al 146	Altre malattie della gravidanza parto e puerperio . . . . .	425	688	1.113	21	2
dal 148 al 150						
dal 151 al 156	Malattie della pelle, del tessuto cellulare, delle ossa e degli organi della locomozione . . . . .	1.479	2.311	3.790	47	11
dal 157 al 161	Debolezza congenita, vizi di conformazione congeniti, nascita prematura . . . . .	8.945	26.265	35.210	499	1.08
162	Senilità . . . . .	9.284	41.158	50.442	534	3.05
163, 164	Suicidio . . . . .	868	1.488	2.356	95	22
dal 165 al 168	Omicidio (1) . . . . .	159	448	607	12	2
170	Accidenti d'automobili (tutti i veicoli stradali a motore) . . . . .	555	496	1.051	48	6
169, dal 171 al 198	Morti violente o accidentali, escluso il suicidio, l'omicidio e gli accidenti d'automobili . . . . .	7.447	9.790	17.237	929	1.02
199, 200	Cause non specificate o mal definite . . . . .	3.567	8.688	12.255	333	82
	<b>COMPLESSO . . . . .</b>	<b>196.970</b>	<b>446.637</b>	<b>643.607</b>	<b>15.649</b>	<b>37.19</b>

(\*) Per i dati sulla popolazione cfr. la Tav. 8.

(1) Cfr. la nota (1) a pag. 190.

(complesso dei Capiluoghi di Provincia e degli altri Comuni).

1942

LIGURIA		LOMBARDIA		VENEZIA TRIDENTINA		VENETO		VENEZIA GIULIA E ZARA		EMILIA		TOSCANA		NUMERI DELL'ELENCO NOSOLOGICO (Nom. abbr.)
capiluoghi	altri Comuni	capiluoghi	altri Comuni	capiluoghi	altri Comuni	capiluoghi	altri Comuni	capiluoghi	altri Comuni	capiluoghi	altri Comuni	capiluoghi	altri Comuni	
8	9	10	11	12	13	14	15	16	17	18	19	20	21	
151	27	674	881	15	23	206	409	72	25	165	181	126	133	1,2
1	1	6	12	1	2	14	6	2	—	6	6	6	2	8
11	10	41	157	32	42	62	181	27	21	73	87	24	32	9
48	25	208	240	5	27	129	237	50	36	73	83	52	70	10
971	483	2.146	3.371	195	674	1.490	2.150	995	480	1.480	1.340	1.854	1.304	13
226	145	482	947	41	130	484	938	200	131	439	633	413	485	dal 14 al 22
3	9	14	8	—	—	5	13	6	1	4	7	8	9	28
148	95	301	282	8	24	158	64	119	16	104	84	107	85	30
35	42	98	394	4	48	65	279	26	8	78	180	77	186	33
3	7	29	151	2	13	35	63	4	11	9	15	8	11	35
—	1	—	—	—	—	—	—	—	—	—	1	—	—	39
182	98	399	814	26	105	287	617	100	83	275	416	295	369	dal 4 al 7, 11, 12, dal 23 al 27, 29, 31, 32, dal 36 al 38, dal 40 al 44
1.028	663	2.578	4.989	151	699	1.212	2.924	653	414	1.481	2.834	1.644	2.684	dal 45 al 55
95	27	182	297	6	19	104	151	47	20	120	114	120	110	56, 57
23	54	52	175	5	34	28	147	14	23	37	80	43	100	59, 60
152	100	187	320	7	35	118	264	67	45	112	216	139	200	61
7	34	46	71	—	12	30	42	15	9	32	36	26	38	77
130	120	272	765	18	113	176	573	82	68	167	338	138	279	58, dal 62 al 76, 78, 79
87	42	162	405	17	26	89	208	29	20	92	138	92	122	81, 82
1.072	884	2.077	5.868	101	541	1.037	3.860	409	436	1.480	3.422	1.364	3.089	83
201	333	519	987	12	121	290	648	134	134	277	471	443	487	80, dall'84 all'89
2.243	1.687	3.371	8.389	203	1.214	1.635	5.481	828	816	1.645	3.557	2.247	3.437	dal 90 al 95
287	340	689	1.769	58	223	726	1.473	253	121	642	1.279	875	1.074	dal 96 al 103
96	225	258	1.334	23	143	184	876	122	221	237	620	418	738	106
1.217	888	2.210	6.450	123	661	1.389	4.028	639	819	1.125	2.371	1.850	2.313	dal 107 al 109
212	177	485	1.118	32	144	314	810	173	167	227	457	336	435	104, 105, dal 110 al 114
313	308	794	4.703	82	400	583	1.742	312	503	390	952	611	943	119, 120
75	44	201	335	19	42	76	191	52	23	118	152	73	102	121
192	161	452	716	31	100	163	420	109	96	214	319	221	296	dal 124 al 127,
400	283	786	1.403	43	147	426	864	307	156	468	636	580	749	dal 115 al 118, 122, 123, 128, 129
294	237	628	1.249	23	172	301	864	156	158	302	552	430	576	dal 130 al 132
156	127	296	530	17	92	190	422	99	41	178	304	233	279	dal 133 al 139
11	5	31	36	—	2	12	28	6	4	7	16	8	15	140, 147
17	8	52	68	6	12	33	90	9	5	27	39	22	42	dal 141 al 146 dal 148 al 150
88	45	147	287	11	29	112	193	60	31	87	110	91	136	dal 151 al 156
300	223	1.035	2.932	127	427	700	2.469	243	515	527	1.506	531	1.035	dal 157 al 161
406	519	484	2.730	33	451	370	2.692	476	1.343	436	2.146	868	2.252	162
49	50	122	153	7	22	48	150	70	46	97	194	87	119	163, 164
5	7	20	25	1	5	9	24	15	46	8	12	8	10	dal 165 al 168
24	19	69	89	7	8	31	52	32	14	44	39	27	33	170
987	262	869	1.373	44	264	364	979	323	352	378	541	418	589	169, dal 171 al 198
737	181	313	1.039	8	126	212	736	44	153	161	410	241	379	199, 200
<b>12.683</b>	<b>8.936</b>	<b>23.785</b>	<b>57.862</b>	<b>1.544</b>	<b>7.372</b>	<b>13.897</b>	<b>38.358</b>	<b>7.379</b>	<b>7.611</b>	<b>13.822</b>	<b>26.894</b>	<b>17.154</b>	<b>25.347</b>	

Segue Tav. 83. — Morti per cause (\*). — Italia e Regioni  
Segue Ann

NUMERI DELL'ELENCO NOSOLOGICO (Nom. abbr.)	CAUSE DI MORTE	MARCHE		UMBRIA		LAZIO	
		capiluoghi	altri Comuni	capiluoghi	altri Comuni	capiluoghi	altri Comuni
1	2	3	4	5	6	7	8
1,2	Febbre tifoide e paratifoide . . . . .	31	76	25	55	181	16
8	Scarlattina . . . . .	—	7	1	1	17	
9	Pertosse . . . . .	27	36	4	22	41	3
10	Difterite . . . . .	23	77	15	47	205	7
13	Tubercolosi dell'apparato respiratorio . . . . .	276	441	216	218	2.144	38
dal 14 al 22	Tutte le altre forme di tubercolosi . . . . .	78	216	59	126	484	23
28	Malaria (paludismo) . . . . .	—	2	3	4	12	1
30	Sifilide . . . . .	29	35	8	15	301	6
33	Influenza . . . . .	19	64	13	50	127	14
35	Morbillo . . . . .	3	18	1	8	57	2
39	Tifo petecchiale . . . . .	—	1	—	—	3	—
dal 4 al 7, 11, 12 dal 23 al 27, 29, 31, 32, dal 36 al 38 dal 40 al 44 dal 45 al 55	Altre malattie infettive e parassitarie . . . . .	67	203	36	88	331	22
56, 57	Cancro e altri tumori maligni . . . . .	229	959	167	414	1.592	89
59, 60	Tumori non maligni o il cui carattere maligno non è specificato . . . . .	20	30	5	20	150	4
61	Reumatismo cronico e gotta . . . . .	7	36	1	20	19	6
61	Diabete zuccherino . . . . .	38	96	25	69	243	14
77	Alcoolismo acuto o cronico . . . . .	13	24	4	14	6	1
58, dal 62 al 76, 78, 79	Avitaminosi altre malattie generali e avvelenamenti cronici . . . . .	29	165	40	103	183	23
81, 82	Meningite semplice e malattie del midollo spinale . . . . .	15	50	14	25	143	6
83	Lesioni intra-craniche d'origine vascolare . . . . .	316	2.119	292	1.108	1.569	2.01
80, dal 84 all'89	Altre malattie del sistema nervoso e degli organi dei sensi . . . . .	159	299	105	212	388	48
dal 90 al 95	Malattie del cuore . . . . .	311	1.570	284	872	1.938	2.21
dal 96 al 103	Altre malattie dell'apparato circolatorio . . . . .	122	455	88	221	529	77
106	Bronchite . . . . .	123	360	49	169	254	41
dal 107 al 109	Polmoniti . . . . .	259	980	242	611	1.786	1.71
104, 105, dal 110 al 114	Altre malattie dell'apparato respiratorio . . . . .	45	225	33	91	365	22
119, 120	Diarrea ed enterite . . . . .	144	693	92	420	1.033	1.34
121	Appendicite . . . . .	18	64	18	45	124	5
dal 124 al 127	Malattie del fegato e delle vie biliari . . . . .	38	164	31	80	283	23
dal 115 al 118, 122, 123, 128, 129	Altre malattie dell'apparato digerente . . . . .	79	284	66	174	697	38
dal 130 al 132	Nefriti . . . . .	90	347	68	170	384	66
dal 133 al 139	Altre malattie dell'apparato urinario e dell'apparato genitale . . . . .	45	158	32	83	243	15
140, 147	Setticemie e infezioni puerperali . . . . .	2	7	1	6	25	1
dal 141 al 146, dal 148 al 150	Altre malattie della gravidanza, parto e puerperio . . . . .	4	28	9	15	38	3
dal 151 al 156	Malattie della pelle, del tessuto cellulare, delle ossa e degli organi della locomozione . . . . .	12	71	15	35	155	8
dal 157 al 161	Debolezza congenita, vizi di conformazione congeniti, nascita prematura . . . . .	140	742	116	411	1.001	1.02
162	Senilità . . . . .	158	1.285	94	707	453	1.67
163, 164	Suicidio . . . . .	15	38	12	39	95	3
dal 165 al 168	Omicidio (1) . . . . .	1	10	1	1	14	2
170	Accidenti d'automobili (tutti i veicoli stradali a motore) . . . . .	4	7	3	5	89	2
169, dal 171, al 198	Morti violente o accidentali, escluso il suicidio, l'omicidio e gli accidenti d'automobili . . . . .	76	311	66	198	626	51
199, 200	Cause non specificate o mal definite . . . . .	40	261	19	126	281	35
	<b>COMPLESSO . . . . .</b>	<b>3.105</b>	<b>13.014</b>	<b>2.373</b>	<b>7.098</b>	<b>18.609</b>	<b>17.30</b>

(\*) Per i dati sulla popolazione cfr. la Tav. 8.  
(1) Cfr. la nota (1) a pag. 190.

(complesso dei Capiluoghi di Provincia e degli altri Comuni).

1942

ABRUZZI E MOLISE		CAMPANIA		PUGLIE		LUCANIA		CALABRIE		SICILIA		SARDEGNA		NUMERI DELL'ELENCO NOSOLOGICO (Nom. abbr.)
capiluoghi	altri Comuni	capiluoghi	altri Comuni	capiluoghi	altri Comuni	capiluoghi	altri Comuni	capiluoghi	altri Comuni	capiluoghi	altri Comuni	capiluoghi	altri Comuni	
9	10	11	12	13	14	15	16	17	18	19	20	21	22	
51	141	186	271	173	303	21	43	38	114	333	340	73	55	1,2
1	4	10	9	—	4	—	2	—	1	1	2	1	1	8
6	38	28	99	9	73	—	11	1	23	20	60	11	131	9
26	100	157	90	21	83	4	15	8	112	100	98	32	52	10
313	418	1.918	942	746	1.078	18	116	218	483	1.671	784	525	676	13
71	263	359	395	186	490	17	81	59	218	318	375	150	298	dal 14 al 22
4	28	6	54	41	103	3	39	15	114	36	133	69	312	28
44	61	368	226	82	84	4	31	20	93	174	117	18	20	30
27	154	97	379	414	165	3	59	12	201	96	223	23	96	33
5	27	31	108	1	62	—	24	—	36	61	222	25	94	35
—	—	—	—	—	—	—	—	—	2	1	—	—	—	39
54	265	389	818	170	530	11	108	87	379	430	751	107	215	dal 4 al 7, 11, 12 dal 23 al 27, 29, 31, 32, dal 36 al 38, dal 40 al 44
150	673	721	1.028	242	966	26	167	107	641	723	1.555	157	437	dal 45 al 55
10	49	80	78	20	91	1	5	10	56	95	97	18	25	56, 57
10	114	24	108	16	75	—	23	4	87	24	124	7	63	59, 60
25	106	143	224	62	154	1	20	17	101	182	337	34	75	61
15	9	10	53	3	9	—	—	1	16	5	16	7	17	77
34	293	177	486	106	447	26	147	74	413	318	882	72	311	58, dal 62 al 76, 78, 79
19	80	81	158	39	174	2	18	17	83	93	114	31	52	81, 82
312	2.518	1.695	3.647	562	3.468	44	731	175	1.858	1.438	4.011	193	865	83
281	557	1.017	2.374	283	1.012	8	225	201	762	776	628	91	150	80, dall'84 all'89
367	2.584	2.447	5.020	722	3.976	89	991	318	2.547	2.105	4.273	265	1.224	dal 90 al 95
73	650	674	1.216	350	773	26	140	73	580	759	1.574	73	227	dal 96 al 103
91	577	557	1.493	207	1.288	25	508	87	1.102	357	1.418	57	312	106
289	1.819	2.963	6.780	1.204	6.582	142	1.255	413	3.424	2.619	6.662	381	2.429	dal 107 al 109
55	309	376	662	178	493	9	99	50	320	317	608	93	206	104, 105, dal 110 al 114
390	2.180	1.786	5.472	1.145	4.327	64	1.182	285	2.151	2.121	6.193	381	1.564	119 120
17	51	93	92	54	118	—	12	16	68	88	127	26	38	121
43	249	232	513	124	444	10	114	51	283	267	542	63	199	dal 124 al 127
105	404	613	981	255	842	22	169	119	577	554	1.012	117	323	dal 115 al 118, 122, 123, 128, 129
99	611	1.401	2.230	365	1.394	30	354	122	924	740	2.162	111	433	dal 130 al 132
35	173	237	363	100	261	12	60	38	182	280	586	52	142	dal 133 al 139
9	19	22	34	12	28	2	8	7	17	21	46	3	13	140, 147
20	41	51	52	34	50	12	19	13	71	43	53	14	37	dal 141 al 146 dal 148 al 150
29	117	238	295	97	212	11	41	37	155	216	278	26	77	dal 151 al 156
203	1.294	972	2.780	724	3.057	109	657	266	1.831	1.253	3.225	199	1.048	dal 157 al 161
338	2.425	1.305	3.844	507	4.078	49	942	332	2.605	2.198	6.673	243	1.691	162
5	35	70	96	24	61	6	16	5	39	46	128	15	40	163, 164
2	15	25	62	9	38	1	12	6	41	16	70	6	22	dal 165 al 168
6	16	65	24	27	23	2	—	3	18	61	47	13	15	170
91	370	1.145	825	390	509	30	170	88	433	454	739	169	342	169, dal 171 al 198
50	413	135	709	128	693	23	149	68	487	455	938	319	673	199, 200
<b>3.775</b>	<b>20.250</b>	<b>22.904</b>	<b>45.090</b>	<b>9.832</b>	<b>38.618</b>	<b>863</b>	<b>8.763</b>	<b>3.461</b>	<b>23.648</b>	<b>21.865</b>	<b>48.223</b>	<b>4.270</b>	<b>15.000</b>	

TAV. 84. — Morti distinti per cause e Anno

NUMERI DELL'ELENCO NOSOLOGICO (Nom. abbr.)	CAUSE DI MORTE	CLASSI D			
		fino a 2.000		2.001-5.000	
		MF	F	MF	F
1	2	3	4	5	6
1, 2	Febbre tifoidea (tifo addominale) e paratifi . . . . .	162	101	599	362
3	Tifo petecchiale . . . . .	—	—	1	1
6	Vaiolo e vaioloide . . . . .	—	—	—	—
7	Morbillo . . . . .	147	68	506	238
8	Scarlattina . . . . .	3	1	23	14
9	Tosse convulsa . . . . .	182	103	522	282
10	Difterite . . . . .	71	37	328	168
11	Influenza . . . . .	572	301	1.603	821
23	Tubercolosi dell'apparato respiratorio (compresi i gangli tracheo-bronchiali)	977	477	3.274	1.582
dal 24 al 32	Ogni altra forma di tubercolosi . . . . .	411	202	1.362	761
34	Sifilide . . . . .	62	23	184	60
38	Malaria . . . . .	42	25	200	70
4, 5, 12, 13, dal 15 al 22, 33, 35, 36, 37, dal 39 al 44 dal 45 al 53	Altre malattie infettive e parassitarie . . . . .	395	200	1.317	621
54, 55	Cancri e altri tumori maligni . . . . .	2.681	1.366	7.060	3.550
57, 58	Tumori non maligni o il cui carattere maligno non è specificato . . . . .	140	96	366	211
59	Reumatismo cronico e gotta . . . . .	164	99	433	271
75	Diabete mellito . . . . .	215	117	712	371
56, dal 60 al 74, 76, 77, 80, 83	Alcoolismo acuto e cronico . . . . .	27	5	70	11
78, 79, 81, dall'84 all'89	Altre malattie generali e avvelenamenti cronici . . . . .	530	260	1.853	951
dal 90 al 95	Atassia locomotrice progressiva e paralisi progressiva degli alienati . . . . .	39	10	120	41
dal 96 al 103	Emorragia cerebrale, embolia e trombosi cerebrale . . . . .	4.284	2.101	12.841	6.151
107, 108, 109, 104, 105, dal 110 al 114, 119, 120	Altre malattie del sistema nervoso e degli organi dei sensi . . . . .	756	352	2.684	1.281
123, 128, 129, 130, 131, 132	Malattie del cuore . . . . .	6.723	3.792	18.284	10.461
dal 133 al 139	Altre malattie dell'apparato circolatorio . . . . .	1.102	511	3.136	1.441
140, 145	Bronchiti . . . . .	1.403	692	4.453	2.291
dal 141 al 144, dal 146 al 150, dal 151 al 156	Polmoniti . . . . .	4.966	2.354	15.784	7.431
dal 157 al 161	Altre malattie dell'apparato respiratorio (esclusa la t.b.c.) . . . . .	572	220	1.918	781
162	Enteriti . . . . .	3.170	1.466	11.019	5.301
dal 163 al 171	Appendicite . . . . .	140	71	347	151
dal 172 al 175	Malattie del fegato e delle vie biliari . . . . .	515	218	1.492	661
dal 176 al 198, 199, 200	Altre malattie dell'apparato digerente . . . . .	853	374	2.392	1.061
	Nefriti . . . . .	923	500	3.177	1.671
	Altre malattie dell'apparato genito-urinario . . . . .	322	67	965	181
	Setticemia e infezioni puerperali . . . . .	24	24	68	61
	Altre malattie della gravidanza, parto e puerperio . . . . .	50	50	189	181
	Malattie della pelle, del tessuto cellulare, delle ossa e degli organi della locomozione (esclusa la t.b.c. e il reumatismo) . . . . .	169	82	513	221
	Debolezza congenita, vizi di conformazione congeniti, nascita prematura e altre malattie speciali dell'infanzia (esclusi i nati morti) . . . . .	1.929	872	6.803	3.061
	Senilità . . . . .	3.966	2.184	12.003	6.551
	Suicidi . . . . .	158	41	423	101
	Omicidi (1) . . . . .	21	4	86	31
	Morte violenta o accidentale, escluso il suicidio e l'omicidio . . . . .	952	229	2.413	661
	Cause non specificate o mal definite . . . . .	962	429	2.392	1.071
	COMPLESSO . . . . .	40.780	20.124	123.915	61.301

(\*) Cfr. la nota (\*) a pag. 30. — (\*\*) Per i dati sulla popolazione cfr. la Tav. 8.

(1) Cfr. la nota (1) a pag. 190.

Sesso. — Italia e Classi di Comuni (\*).

1941

COMUNI CON ABITANTI (\*\*):

COMUNI CON ABITANTI (**):										T O T A L E			NUMERI DELL'ELENCO NOSOLOGICO (Nom. abbr.)
5.001-10.000		10.001-20.000		20.001-50.000		50.001-100.000		oltre 100.000		M	F	MF	
MF	F	MF	F	MF	F	MF	F	MF	F				
7	8	9	10	11	12	13	14	15	16	17	18	19	
705	440	828	499	955	561	469	241	1.512	865	2.161	3.069	5.230	1, 2
—	—	—	—	—	—	—	—	—	—	—	1	1	3
—	—	1	—	—	—	—	—	—	—	1	—	1	6
350	158	259	131	274	139	95	39	369	157	1.070	930	2.000	7
17	9	26	14	17	8	15	7	58	24	82	77	159	8
356	203	217	121	202	123	161	92	431	240	907	1.164	2.071	9
297	144	274	129	345	157	206	99	722	319	1.190	1.053	2.243	10
1.273	618	986	483	799	402	499	264	1.592	821	3.614	3.710	7.324	11
3.283	1.615	3.328	1.625	4.230	1.878	3.200	1.399	9.265	4.041	14.939	12.618	27.557	23
1.461	785	1.194	614	1.354	653	889	401	2.261	1.064	4.446	4.486	8.932	dal 24 al 32
140	63	140	58	212	96	163	57	760	273	1.025	636	1.661	34
115	50	172	63	107	23	35	5	85	13	501	255	756	38
1.387	705	1.170	561	1.263	598	753	348	1.943	911	4.283	3.945	8.228	4, 5, 12, 13, dal 15 al 22, 33, 35, 36, 37, dal 39 al 44 dal 45 al 53
6.606	3.383	5.264	2.722	4.746	2.486	3.504	1.750	9.715	5.086	19.227	20.349	39.576	54, 55
377	217	283	178	279	177	231	144	768	467	948	1.496	2.444	57, 58
326	196	217	129	177	100	108	74	199	133	615	1.009	1.624	59
761	434	573	316	654	337	394	201	1.258	718	2.067	2.500	4.567	59
80	9	59	8	92	5	56	10	88	12	410	62	472	75
1.587	819	1.289	614	1.210	597	637	313	1.455	720	4.288	4.273	8.561	56, dal 60 al 74, 76, 77
180	38	119	28	214	35	128	22	461	87	999	262	1.261	80, 83
12.161	5.807	9.334	4.534	8.405	4.034	4.240	2.041	9.809	5.019	31.383	29.691	61.074	82
2.806	1.270	2.452	1.082	2.917	1.237	1.341	566	3.048	1.290	8.924	7.080	16.004	78, 79, 81, dal 84 all'89
15.135	8.641	11.473	6.337	10.184	5.629	5.338	2.953	14.641	7.743	36.221	45.557	81.778	dal 90 al 95
3.135	1.455	2.333	1.112	2.548	1.143	1.509	720	3.578	1.801	9.155	8.186	17.341	dal 96 al 103
3.931	1.964	2.969	1.476	2.436	1.257	1.096	611	2.224	1.142	9.071	9.441	18.512	106
13.824	6.525	13.191	6.118	11.956	5.568	5.415	2.602	14.758	7.134	42.158	37.736	79.894	107, 108, 109
1.768	719	1.319	472	1.417	516	797	288	2.254	753	6.292	3.753	10.045	104, 105, dal 110 al 114
9.707	4.713	8.863	4.261	8.189	3.982	2.486	1.169	8.216	3.871	26.887	24.763	51.650	119, 120
396	171	371	160	467	174	309	96	812	331	1.687	1.155	2.842	121
1.267	525	1.065	446	1.110	486	631	263	1.698	711	4.457	3.321	7.778	dal 124 al 127 dal 115
2.181	890	1.937	784	2.019	780	1.239	450	3.387	1.279	8.388	5.620	14.008	al 118, 122, 123, 128, 129
2.910	1.527	2.866	1.500	2.694	1.383	1.209	596	3.374	1.718	8.256	8.897	17.153	130, 131, 132
912	176	799	180	832	186	532	118	1.416	329	4.538	1.240	5.778	dal 133 al 139
74	74	67	67	80	80	56	56	111	111	—	480	480	140, 145
202	202	251	251	216	216	126	126	310	310	—	1.344	1.344	dal 141 al 144, dal 146 al 150
473	211	510	221	497	192	291	125	838	339	1.901	1.390	3.291	dal 151 al 156
6.087	2.706	5.384	2.474	4.545	1.978	2.130	905	5.386	2.369	17.895	14.369	32.264	dal 157 al 161
10.653	5.875	7.939	4.395	6.051	3.380	2.325	1.333	4.960	3.055	21.123	26.774	47.897	162
372	114	316	87	309	71	197	51	589	176	1.719	645	2.364	dal 163 al 171
73	25	68	16	86	30	27	12	101	32	312	150	462	dal 172 al 175
2.385	614	2.130	507	2.351	566	1.435	234	4.078	864	12.070	3.674	15.744	dal 176 al 198
1.821	811	1.266	567	1.019	419	431	172	1.473	528	5.359	4.005	9.364	199, 200
<b>111.574</b>	<b>51.909</b>	<b>93.302</b>	<b>45.340</b>	<b>87.458</b>	<b>41.682</b>	<b>44.703</b>	<b>20.953</b>	<b>120.003</b>	<b>56.856</b>	<b>320.569</b>	<b>301.166</b>	<b>621.735</b>	

Segue Tav. 84. — Morti distinti per cause e Anno

NUMERI DELL'ELENCO NOSOLOGICO (Nom. abbr.)	CAUSE DI MORTE	CLASSI D			
		fino a 2.000		2.001-5.000	
		MF	F	MF	F
1	2	3	4	5	6
1,2	Febbre tifoide e paratifoide . . . . .	194	110	674	426
8	Scarlattina . . . . .	5	2	19	12
9	Pertosse . . . . .	112	53	414	235
10	Difterite . . . . .	124	58	374	181
13	Tubercolosi dell'apparato respiratorio . . . . .	1.130	528	4.082	1.876
dal 14 al 22	Tutte le altre forme di tubercolosi . . . . .	451	255	1.621	832
28	Malaria (paludismo) . . . . .	61	20	267	107
30	Sifilide . . . . .	111	44	369	141
33	Influenza . . . . .	293	136	828	395
35	Morbillo . . . . .	88	43	316	158
39	Tifo petecchiale . . . . .	—	—	1	—
dal 4 al 7, 11, 12, dal 23 al 27, 29, 31, 32, dal 36 al 38, dal 40 al 44	Altre malattie infettive e parassitarie . . . . .	500	238	1.673	818
dal 45 al 55	Cancro e altri tumori maligni . . . . .	2.656	1.383	7.343	3.710
56, 57	Tumori non maligni o il cui carattere maligno non è specificato . . . . .	115	76	375	242
59, 60	Reumatismo cronico e gotta . . . . .	170	97	489	298
61	Diabete zuccherino . . . . .	233	136	751	410
77	Alcolismo acuto o cronico . . . . .	39	7	104	20
58, dal 62 al 76, 78, 79	Avitaminosi, altre malattie generali e avvelenamenti cronici . . . . .	576	322	1.804	962
81, 82	Meningite semplice e malattie del midollo spinale . . . . .	165	78	539	249
83	Lesioni intra-craniche d'origine vascolare . . . . .	4.062	1.939	12.397	6.082
80, dall' 84 all'89	Altre malattie del sistema nervoso e degli organi dei sensi . . . . .	636	317	2.174	990
dal 90 al 95	Malattie del cuore . . . . .	6.403	3.630	16.975	9.582
dal 96 al 103	Altre malattie dell'apparato circolatorio . . . . .	1.321	653	3.782	1.801
106	Bronchite . . . . .	1.184	635	3.541	1.823
dal 107 al 109	Polmoniti . . . . .	4.303	2.045	13.789	6.416
104, 105, dal 110 al 114	Altre malattie dell'apparato respiratorio . . . . .	659	283	2.056	851
119, 120	Diarrea ed enterite . . . . .	2.886	1.439	9.470	4.531
121	Appendicite . . . . .	138	59	417	200
dal 124 al 127	Malattie del fegato e delle vie biliari . . . . .	528	234	1.555	673
dal 115 al 118, 122, 123, 128, 129	Altre malattie dell'apparato digerente . . . . .	956	405	2.636	1.128
dal 130 al 132	Nefriti . . . . .	1.088	565	3.485	1.834
dal 133 al 139	Altre malattie dell'apparato urinario e dell'apparato genitale . . . . .	363	54	1.185	225
140, 147	Setticemie e infezioni puerperali . . . . .	27	27	100	100
dal 141 al 146, dal 148 al 150	Altre malattie della gravidanza, parto e puerperio . . . . .	51	51	158	158
dal 151 al 156	Malattie della pelle, del tessuto cellulare, delle ossa e degli organi della locomozione . . . . .	187	82	529	244
dal 157 al 161	Debolezza congenita, vizi di conformazione congeniti, nascita prematura . . . . .	2.069	976	7.132	3.267
162	Senilità . . . . .	3.857	2.006	12.199	6.694
163, 164	Suicidio . . . . .	126	34	397	80
dal 165 al 168	Omicidio (1) . . . . .	31	11	109	20
170	Accidenti d'automobili (tutti i veicoli stradali a motore) . . . . .	31	7	106	10
169, dal 171 al 198	Morti violente o accidentali, escluso il suicidio, l'omicidio e gli accidenti di automobili . . . . .	1.038	267	2.607	66
199, 200	Cause non specificate o mal definite . . . . .	1.191	515	2.658	1.170
	COMPLESSO . . . . .	40.158	19.820	121.500	59.630

(\*) Cfr. la nota (\*) a pag. 34. — (\*\*) Per i dati sulla popolazione cfr. la Tav. 8.

(1) Cfr. la nota (1) a pag. 190.

Sesso. — Italia e Classi di Comuni (\*).  
 1942

COMUNI CON ABITANTI (**).										T O T A L E			NUMERI DELL'ELENCO NOSOLOGICO (Nom. abbr.)
5.001-10.000		10.001-20.000		20.001-50.000		50.001-100.000		oltre 100.000		M	F	MF	
MF	F	MF	F	MF	F	MF	F	MF	F				
7	8	9	10	11	12	13	14	15	16	17	18	19	
863	540	907	540	1.134	647	857	538	1.568	836	2.560	3.637	6.197	1,2
19	11	18	11	23	15	10	6	53	34	56	91	147	8
291	170	186	114	210	123	114	65	268	145	690	905	1.595	9
381	163	373	181	435	200	310	139	769	381	1.463	1.303	2.766	10
4.080	1.965	4.088	1.870	5.174	2.146	4.427	1.820	12.318	5.121	19.973	15.326	35.299	13
1.754	882	1.481	709	1.579	752	1.114	479	2.922	1.467	5.546	5.376	10.922	dal 14 al 22
157	52	249	62	163	40	68	17	131	18	780	316	1.096	28
415	96	332	89	550	137	401	103	1.566	434	2.700	1.044	3.744	30
720	348	621	288	558	264	237	127	989	522	2.166	2.080	4.246	33
231	100	207	96	102	48	53	23	209	98	640	566	1.206	35
2	1	2	1	—	—	—	—	4	1	6	3	9	39
1.589	764	1.424	663	1.651	714	932	420	2.185	948	5.389	4.565	9.954	dal 4 al 7, 11, 12, dal 23 al 27, 29, 31, 32, dal 36 al 38, dal 40 al 44
6.793	3.494	5.302	2.713	4.910	2.615	3.646	1.928	9.752	5.179	19.380	21.022	40.402	dal 45 al 55
341	231	303	221	314	215	244	159	878	540	886	1.684	2.570	56, 57
360	236	278	187	217	142	131	93	163	121	634	1.174	1.808	59, 60
708	403	595	317	658	368	432	237	1.156	639	2.023	2.510	4.533	61
137	10	63	7	160	7	111	8	94	15	634	74	708	77
1.535	816	1.317	694	1.147	590	592	277	1.451	685	4.076	4.346	8.422	58, dal 62 al 76, 78, 79
505	241	403	182	411	185	259	116	759	323	1.667	1.374	3.041	81, 82
11.567	5.583	9.251	4.381	8.149	3.795	4.342	2.047	10.216	5.088	31.069	28.915	59.984	83
2.607	1.084	2.286	952	3.497	1.299	1.662	574	3.079	1.084	9.641	6.300	15.941	80, dall'84 all'89
14.345	8.043	11.269	6.138	9.986	5.364	5.307	2.858	16.651	8.269	37.052	43.884	80.936	dal 90 al 95
3.606	1.623	2.843	1.364	3.260	1.498	1.883	906	4.195	2.103	10.942	9.948	20.890	dal 96 al 103
3.410	1.759	2.673	1.330	2.291	1.162	1.041	549	2.074	983	7.973	8.241	16.214	106
12.642	5.900	12.369	5.692	11.565	5.325	5.270	2.457	13.984	6.334	39.753	34.169	73.922	dal 107 al 109
1.812	720	1.466	552	1.520	523	889	294	2.371	721	6.829	3.944	10.773	104, 105, dal 110 al 114
8.466	4.060	8.074	3.893	8.035	3.677	2.938	1.320	7.455	3.446	24.958	22.366	47.324	119, 120
397	169	412	189	487	183	296	113	790	322	1.702	1.235	2.937	121
1.293	585	1.158	485	1.214	520	702	277	1.877	763	4.790	3.537	8.327	dal 124 al 127
2.481	1.042	2.403	933	2.422	941	1.463	552	4.113	1.560	9.913	6.561	16.474	dal 115 al 118, 122, 123, 128, 129
3.323	1.795	3.190	1.641	3.062	1.518	1.511	737	4.138	1.893	9.814	9.983	19.797	dal 130 al 132
1.064	198	1.036	188	962	205	642	130	1.593	329	5.516	1.329	6.845	dal 133 al 139
62	62	73	73	91	91	52	52	112	112	—	517	517	140, 147
172	172	173	173	221	221	108	108	230	230	—	1.113	1.113	dal 141 al 146, dal 148 al 150
549	243	551	213	648	270	329	125	997	385	2.228	1.562	3.790	dal 151 al 156
6.762	2.994	5.816	2.709	5.311	2.355	2.447	1.079	5.673	2.530	19.300	15.910	35.210	dal 157 al 161
10.684	5.723	8.213	4.441	6.766	3.693	2.501	1.435	6.222	3.619	22.831	27.611	50.442	162
391	96	330	79	327	100	199	63	586	182	1.719	637	2.356	163, 164
118	29	116	28	94	17	32	7	107	40	450	157	607	dal 165 al 168
122	23	122	18	170	28	102	15	398	57	891	160	1.051	170
2.279	602	2.167	545	2.290	453	1.292	266	5.564	1.580	12.863	4.374	17.237	169, dal 171 al 198
2.105	934	1.636	679	1.375	571	532	192	2.758	1.037	7.148	5.107	12.255	199, 200
<b>111.138</b>	<b>53.962</b>	<b>95.776</b>	<b>45.641</b>	<b>93.139</b>	<b>43.017</b>	<b>49.478</b>	<b>22.711</b>	<b>132.418</b>	<b>60.174</b>	<b>338.651</b>	<b>304.956</b>	<b>643.607</b>	

TAV. 85. — Morti per cause. —  
Ann

NUMERI DELL'ELENCO NOSOLOGICO (Nom. abbr.)	CAUSE DI MORTE	ROMA	MILANO	NAPOLI	TORINO	GENOVA	PALERMO	FIRENZE
		3	4	5	6	7	8	9
1, 2	Febbre tifoidea (tifo addominale) e paratifi . . . . .	100	74	228	74	172	152	1
7	Morbillo . . . . .	73	18	100	17	3	24	1
8	Scarlattina . . . . .	9	4	13	4	3	3	
9	Tosse convulsa . . . . .	116	50	24	38	20	6	1
10	Difterite . . . . .	166	69	136	12	19	30	
11	Influenza . . . . .	128	153	105	182	39	75	1
23	Tubercolosi dell'apparato respiratorio (compresi i gangli tracheo-bronchiali)	1.509	729	1.307	877	649	603	45
dal 24 al 32	Ogni altra forma di tubercolosi . . . . .	370	238	252	153	128	109	10
34	Sifilide . . . . .	119	97	159	60	37	20	1
38	Malaria . . . . .	8	4	6	4	2	9	—
4, 5, 12, 13, dal 15 al 22, 33, 35, 36, 37, dal 39 al 44	Altre malattie infettive e parassitarie . . . . .	274	161	297	84	80	174	7
dal 45 al 53	Cancri e altri tumori maligni . . . . .	1.447	1.633	616	1.036	839	238	74
54, 55	Tumori non maligni o il cui carattere maligno non è specificato . . . . .	136	98	64	67	64	57	4
57, 58	Reumatismo cronico e gotta . . . . .	5	22	21	24	28	4	
59	Diabete mellito . . . . .	232	154	124	98	114	73	4
75	Alcoolismo acuto e cronico . . . . .	10	10	9	8	5	2	
56, dal 60 al 74, 76, 77	Altre malattie generali e avvelenamenti cronici . . . . .	200	176	162	158	109	71	4
80, 83	Atassia locomotrice progressiva e paralisi progressiva degli alienati . . . . .	53	25	136	20	51	32	1
82	Emorragia cerebrale, embolia e trombosi cerebrale . . . . .	1.272	1.213	1.495	843	849	534	34
78, 79, 81, dall'84 all'89	Altre malattie del sistema nervoso e degli organi dei sensi . . . . .	406	174	710	199	177	229	9
dal 90 al 95	Malattie del cuore . . . . .	1.511	2.121	1.895	1.413	1.457	745	73
dal 96 al 103	Altre malattie dell'apparato circolatorio . . . . .	377	408	535	228	228	301	21
106	Bronchiti . . . . .	205	225	465	274	71	55	11
107, 108, 109	Polmoniti . . . . .	1.431	1.666	2.944	1.300	876	684	65
dal 110 al 114	Altre malattie dell'apparato respiratorio (esclusa la tubercolosi) . . . . .	298	305	334	156	166	122	7
119, 120	Enteriti . . . . .	787	428	2.207	303	153	948	6
121	Appendicite . . . . .	128	144	77	82	54	36	2
dal 124 al 127	Malattie del fegato e delle vie biliari . . . . .	244	221	173	170	173	80	6
dal 115	Altre malattie dell'apparato digerente . . . . .	540	408	432	265	284	193	14
al 118, 122, 123, 128, 129	Nefriti . . . . .	324	402	863	183	225	162	15
130, 131, 132	Altre malattie dell'apparato genito urinario . . . . .	210	123	184	159	124	93	5
140, 145	Setticemia e infezioni puerperali . . . . .	18	14	10	8	8	12	
dal 141 al 144, dal 146 al 150	Altre malattie della gravidanza, parto e puerperio . . . . .	51	26	58	18	15	16	
dal 151 al 156	Malattie della pelle, del tessuto cellulare, delle ossa e degli organi della locomozione (esclusa la tubercolosi e il reumatismo) . . . . .	100	71	176	32	58	69	1
dal 157 al 161	Debolezza congenita, vizi di conformazione congeniti, nascita prematura e altre malattie speciali dell'infanzia (esclusi i nati morti) . . . . .	863	584	711	287	248	402	18
162	Senilità . . . . .	300	343	981	200	253	584	29
dal 163 al 171	Suicidi . . . . .	79	94	56	63	53	7	4
dal 172 al 175	Omicidi (1) . . . . .	24	12	22	4	1	1	
dal 176 al 198	Morte violenta o accidentale, escluso il suicidio e l'omicidio . . . . .	511	416	597	300	368	185	11
199, 200	Cause non specificate o mal definite . . . . .	204	228	89	205	119	81	6
	COMPLESSO . . . . .	14.838	13.341	18.773	9.608	8.322	7.221	5.08

(\*) Per i dati sulla popolazione cfr. la Tav. 8.

(a) Cfr. la nota (3) a pag. 6.

(1) Cfr. la nota (1) a pag. 190.

Comuni con oltre 100.000 abitanti (\*).

1941

BOLOGNA	VENEZIA	CATANIA	TRIESTE	BARI	MESSINA	VERONA	PADOVA	TARANTO	BRESCIA	LIVORNO	REGGIO DI CALABRIA	FERRARA	CAGLIARI	LA SPEZIA	APUANIA (a)	MODENA	REGGIO NELL'EMILIA	NUMERI DELL'ELENCO NOSOLOGICO (Nom. abbr.)
10	11	12	13	14	15	16	17	18	19	20	21	22	23	24	25	26	27	28
32	69	38	31	122	25	41	22	28	125	25	11	49	50	22	7	14	8	1, 2
8	15	3	17	25	3	8	1	1	4	7	9	5	11	1	3	9	2	7
1	1	—	2	4	1	2	5	2	1	—	—	1	—	1	—	1	1	8
6	42	10	18	1	6	14	20	1	19	5	1	6	7	3	2	22	8	9
13	32	4	38	16	12	11	12	10	74	8	10	15	14	6	7	3	2	10
67	35	8	72	487	3	26	35	5	26	39	8	18	41	11	11	7	14	11
364	257	208	441	245	168	133	218	47	245	156	68	145	257	49	134	85	67	23
115	112	34	94	57	33	55	67	34	50	44	19	50	69	36	41	37	44	dal 24 al 32
34	19	17	53	12	11	11	8	9	14	9	13	22	9	7	2	2	1	34
3	2	8	2	9	3	—	1	4	—	—	—	—	20	—	—	2	—	38
98	113	61	49	57	42	41	42	28	41	41	44	28	71	18	24	23	19	4, 5, 12, 13 dal 15 al 22 33, 35, 36, 37 dal 39 al 44 dal 45 al 53
544	400	181	389	106	104	206	195	32	195	232	59	172	105	146	98	147	92	dal 54 al 55
60	17	19	21	21	8	8	23	3	8	7	6	11	7	11	8	7	11	54, 55
10	10	3	5	7	6	6	9	5	3	7	4	6	3	4	2	5	2	57, 58
61	38	51	44	27	23	23	25	20	20	12	9	16	18	21	9	18	15	59
1	6	—	11	3	—	3	1	—	11	—	2	—	2	—	—	2	2	75
65	40	56	38	41	35	16	44	21	38	19	25	33	29	15	16	30	22	56, dal 60 al 74, 76, 77
14	19	5	21	7	4	8	5	—	22	3	6	6	4	1	3	—	3	80, 83
458	307	255	197	252	190	223	165	125	218	190	108	191	154	112	118	183	177	82
103	97	78	60	76	88	62	39	81	95	32	94	46	63	17	30	28	36	78, 79, 81, dall'84 all'89
705	459	334	488	274	398	350	233	151	263	252	175	183	147	177	176	175	161	dal 90 al 95
149	172	87	165	108	43	82	101	35	50	88	26	82	50	23	26	122	54	dal 96 al 103
61	63	134	64	62	39	70	33	99	25	53	34	17	29	10	20	26	33	106
441	499	539	424	434	422	287	282	372	276	291	281	178	242	119	118	145	159	107, 108, 109
77	88	64	100	74	39	43	44	46	46	39	24	21	44	27	20	28	25	104, 105, dal 110 al 114
61	164	700	69	479	272	146	70	367	163	85	268	33	280	36	131	15	42	119, 120
32	16	31	15	28	7	28	8	13	16	14	5	15	17	12	6	10	10	121
73	40	62	47	41	26	47	27	27	36	36	26	17	36	17	18	22	27	dal 124 al 127 dal 115
151	73	108	120	82	57	57	51	62	51	56	60	46	63	46	41	49	38	al 118, 122, 123, 128, 129
92	99	114	85	97	92	51	37	67	72	41	57	27	70	33	31	20	37	130, 131, 132
59	38	60	42	36	18	35	23	23	23	31	9	22	19	16	15	14	7	dal 133 al 139
1	—	7	1	6	3	1	3	1	7	—	1	—	3	2	2	2	1	140, 145
22	6	14	5	14	3	9	4	2	5	2	8	4	15	3	2	4	3	dal 141 al 144 dal 146 al 150
35	19	39	18	33	20	14	21	26	16	10	16	12	12	12	11	11	3	dal 151 al 156
189	159	225	143	219	158	134	126	137	130	64	88	79	106	71	75	60	64	dal 157 al 166
72	87	347	285	97	292	95	85	121	35	37	192	72	71	26	90	30	101	162
31	10	10	48	9	5	6	10	2	13	11	7	8	12	9	5	13	9	dal 163 al 171
5	1	6	2	7	2	2	—	3	—	1	2	—	5	—	—	1	—	dal 172 al 175
117	105	152	139	266	93	71	70	110	92	64	35	47	105	61	60	39	40	dal 176 al 198
75	53	36	5	26	31	35	35	13	31	10	34	15	26	21	33	19	3	199, 200
<b>4.505</b>	<b>3.782</b>	<b>4.108</b>	<b>3.868</b>	<b>3.967</b>	<b>2.785</b>	<b>2.460</b>	<b>2.200</b>	<b>2.133</b>	<b>2.559</b>	<b>2.021</b>	<b>1.844</b>	<b>1.698</b>	<b>2.286</b>	<b>1.202</b>	<b>1.395</b>	<b>1.430</b>	<b>1.343</b>	

Segue Tav. 85. — Morti per cause. —  
Ann

NUMERI DELL'ELENCO NOSOLOGICO (Nom. abbr.)		CAUSE DI MORTE	ROMA	MILANO	NAPOLI	TORINO	GENOVA	PALERMO	FIRENZE
1	2	3	4	5	6	7	8	9	
1,2	Febbre tifoide e paratifoide . . . . .	132	87	161	96	116	147	23	
8	Scarlattina . . . . .	16	3	10	4	—	1	1	
9	Pertosse . . . . .	36	17	22	30	9	13	6	
10	Difterite . . . . .	181	67	153	19	31	54	16	
13	Tubercolosi dell'apparato respiratorio . . . . .	2.067	996	1.761	1.029	837	748	651	
dal 14 al 22	Tutte le altre forme di tubercolosi . . . . .	437	268	322	234	173	148	147	
28	Malaria (paludismo). . . . .	12	4	5	4	3	16	2	
30	Sifilide . . . . .	290	177	351	85	116	76	45	
33	Influenza . . . . .	118	52	66	63	25	57	6	
35	Morbillo . . . . .	54	11	27	15	—	46	1	
39	Tifo petecchiale . . . . .	3	—	—	—	—	1	—	
dal 4 al 7, 11, 12, dal 23 al 27, 29, 31, 32, dal 36 al 38, dal 40 al 44	Altre malattie infettive e parassitarie . . . . .	290	181	356	117	126	189	88	
dal 45 al 55	Cancro e altri tumori maligni . . . . .	1.496	1.701	655	994	774	247	716	
56, 57	Tumori non maligni o il cui carattere maligno non è specificato . . . . .	148	104	74	87	76	45	56	
59, 60	Reumatismo cronico e gotta . . . . .	10	21	23	10	13	11	7	
61	Diabete zuccherino . . . . .	229	117	125	111	120	57	45	
77	Alcoolismo acuto o cronico . . . . .	5	12	10	3	6	2	1	
58, dal 62 al 76, 78, 79	Avitaminosi, altre malattie generali e avvelenamenti cronici . . . . .	167	158	157	145	106	67	40	
81, 82	Meningite semplice e malattie del midollo spinale . . . . .	135	97	72	51	66	37	36	
83	Lesioni intra-craniche d'origine vascolare . . . . .	1.354	1.268	1.484	966	818	572	416	
80, dall'84 all'89	Altre malattie del sistema nervoso e degli organi dei sensi . . . . .	325	81	964	115	172	417	91	
dal 90 al 95	Malattie del cuore . . . . .	1.765	2.220	2.204	1.772	1.805	893	797	
dal 96 al 103	Altre malattie dell'apparato circolatorio . . . . .	411	370	608	197	216	329	292	
106	Bronchite . . . . .	230	129	502	178	59	70	96	
dal 107 al 109	Polmoniti . . . . .	1.630	1.267	2.598	927	958	1.047	711	
104, 105, dal 110 al 114	Altre malattie dell'apparato respiratorio . . . . .	342	249	328	152	161	144	130	
119, 120	Diarrea ed enterite . . . . .	910	348	1.579	343	213	1.057	97	
121	Appendicite . . . . .	115	120	73	83	57	32	41	
dal 124 al 127	Malattie del fegato e delle vie biliari . . . . .	262	278	206	184	139	79	68	
dal 115 al 118, 122, 123, 128, 129	Altre malattie dell'apparato digerente . . . . .	647	465	543	314	294	226	238	
dal 130 al 132	Nefriti . . . . .	347	395	1.273	180	225	251	181	
dal 133 al 139	Altre malattie dell'apparato urinario e dell'apparato genitale . . . . .	227	158	209	126	119	94	67	
140, 147	Setticemie e infezioni puerperali . . . . .	22	14	15	9	9	6	1	
dal 141 al 146 dal 148 al 150	Altre malattie della gravidanza, parto e puerperio . . . . .	35	21	39	11	13	21	8	
dal 151 al 156	Malattie della pelle, del tessuto cellulare, delle ossa e degli organi della locomozione . . . . .	135	61	203	28	61	94	26	
dal 157 al 161	Debolezza congenita, vizi di conformazione congeniti, nascita prematura	917	539	814	317	199	409	158	
162	Senilità . . . . .	369	302	1.241	242	286	883	345	
163, 164	Suicidio . . . . .	86	91	63	72	34	7	30	
dal 165 al 168	Omicidio (1) . . . . .	11	16	18	10	2	1	—	
170	Accidenti d'automobili (tutti i veicoli stradali a motore) . . . . .	86	47	62	27	15	9	9	
169, dal 171 al 198	Morti violente o accidentali, escluso il suicidio, l'omicidio e gli accidenti d'automobili . . . . .	564	600	1.087	773	868	145	128	
199, 200	Cause non specificate o mal definite . . . . .	259	218	113	265	685	214	58	
COMPLESSO . . . . .		16.875	13.330	20.576	10.388	10.005	8.962	5.881	

(\*) Per i dati sulla popolazione cfr. la Tav. 8.

(a) Cfr. la nota (3) a pag. 6.

(1) Cfr. la nota (1) a pag. 190.

Comuni con oltre 100.000 abitanti (\*).

1942

BOLOGNA	VENEZIA	CATANIA	TRIESTE	BARI	MESSINA	VERONA	PADOVA	TARANTO	BRESCIA	LIVORNO	REGGIO DI CALABRIA	FERRARA	CAGLIARI	LA SPEZIA	APUNIA (g)	MODENA	REGGIO NELL'EMILIA	NUMERI DELL'ELENCO NOSOLOGICO (Nom. abbr.)
10	11	12	13	14	15	16	17	18	19	20	21	22	23	24	25	26	27	28
39	82	64	47	74	18	38	15	42	240	31	7	49	39	13	8	16	17	1, 2
3	3	—	1	—	—	1	7	—	—	2	—	—	—	—	1	—	1	8
30	16	—	14	4	4	13	20	1	12	2	1	11	5	1	1	2	10	9
13	25	8	25	12	17	17	25	4	64	2	3	9	16	6	2	8	5	10
509	369	339	513	376	199	208	293	84	338	234	101	186	269	58	153	114	162	13
146	170	73	99	70	46	66	85	55	48	60	21	69	98	35	52	34	64	dal 14 al 22
1	1	7	4	11	3	2	1	8	3	—	3	—	41	—	—	—	1	28
37	50	40	86	27	15	20	21	18	38	17	11	17	9	16	4	5	18	30
34	28	17	18	384	4	20	6	2	9	29	5	17	18	7	4	3	12	33
4	5	—	3	—	2	1	19	—	6	6	—	—	8	—	1	—	1	35
—	—	—	—	—	—	—	—	—	—	—	—	—	—	—	—	—	—	39
106	73	77	43	86	65	39	47	28	55	50	37	25	68	21	18	24	29	dal 4 al 7, 11, 12, dal 23 al 27, 29, 31, 32, dal 36 al 38, dal 40 al 44 dal 45 al 55
511	377	189	414	103	112	207	219	44	217	204	54	167	105	139	107	126	136	56, 57
69	24	23	28	13	10	8	27	3	22	18	5	11	10	12	5	14	4	59, 60
2	4	2	8	8	3	6	4	3	4	7	—	6	5	4	2	4	3	61
39	35	50	38	27	23	25	12	7	16	21	12	10	16	12	9	7	11	77
12	7	1	6	—	—	5	—	—	19	1	1	—	3	—	—	5	7	58, dal 62 al 76, 78, 79
56	40	138	41	47	35	20	41	25	24	24	38	19	44	11	8	17	18	81, 82
45	26	17	13	11	13	11	16	12	26	12	8	14	19	13	9	8	8	83
507	321	259	244	228	217	231	139	132	188	195	90	182	126	127	152	203	154	80, dall'84 all'89
72	52	47	38	71	58	61	34	74	136	17	123	64	32	17	18	12	33	dal 90 al 95
718	617	373	486	286	422	289	207	138	244	379	178	217	153	211	277	164	109	dal 96 al 103
166	227	163	185	235	39	115	107	49	61	192	29	84	54	28	38	115	78	106
52	46	142	81	65	34	37	33	87	24	83	38	16	32	10	30	33	26	dal 107 al 109
381	393	631	312	463	411	278	268	334	232	327	197	167	224	130	98	128	133	104, 105, dal 110 al 114
81	75	64	109	77	37	57	59	36	47	47	28	35	62	24	27	23	21	119, 120
82	161	374	156	479	228	123	119	303	145	86	203	61	233	61	94	43	85	121
50	11	31	29	20	6	26	8	11	25	9	10	8	15	8	2	12	11	dal 124 al 127
87	45	87	61	45	37	28	21	32	45	35	28	16	47	24	23	14	30	dal 115 al 118, 122, 123, 128, 129
180	120	152	159	114	69	69	56	60	71	81	54	47	66	52	39	30	47	dal 130 al 132
109	113	167	83	155	128	48	50	100	66	36	54	33	72	27	45	36	43	dal 133 al 139
59	46	98	56	42	25	36	29	29	31	44	17	21	34	14	12	27	11	140, 147
1	2	4	3	3	—	4	3	1	6	2	3	—	2	1	1	—	1	dal 141 al 146, dal 148 al 150
6	3	11	1	11	1	10	6	10	11	1	1	3	8	1	1	4	3	151 al 156
28	29	58	28	41	26	22	15	25	18	21	18	19	13	18	10	12	8	dal 157 al 161
125	201	375	100	247	133	127	123	255	129	59	106	90	114	66	69	74	83	162
49	64	461	262	206	426	71	115	160	34	56	228	54	91	67	206	44	124	163, 164
37	17	14	38	10	7	6	8	7	3	16	4	9	9	4	7	10	10	dal 165 al 168
1	3	7	6	4	4	3	—	3	1	1	5	—	4	3	3	1	—	170
16	5	34	15	8	6	11	4	7	6	6	2	6	11	1	5	7	4	169, dal 171 al 198
127	103	106	135	155	72	71	50	156	66	67	43	44	109	48	47	39	39	199, 200
79	72	50	14	32	110	39	36	42	34	29	35	12	277	37	48	26	4	
4.669	4.061	4.753	4.002	4.250	3.065	2.469	2.348	2.387	2.764	2.509	1.801	1.798	2.561	1.327	1.636	1.444	1.564	

NUMERI DELL'ELENCO NOSOLOGICO (Nom. dett.)	CAUSE DI MORTE (a)	TOTALE			MENO 1 MESE		DA 1 MESE A MENO DI 1 ANNO		1 ANNO		E T
		M	F	MF	MF	F	MF	F	MF	F	
	<b>I. - Malattie infettive e parassitarie . . . . .</b>	<b>34.219</b>	<b>31.944</b>	<b>66.163</b>	<b>795</b>	<b>356</b>	<b>5.216</b>	<b>2.466</b>	<b>3.679</b>	<b>1.82</b>	
1 e 2	<i>Febbre tifoidea e paratifi . . . . .</i>	<b>2.161</b>	<b>3.069</b>	<b>5.230</b>	—	—	<b>18</b>	<b>10</b>	<b>58</b>	<b>2</b>	
1	Febbre tifoidea (tifo addominale) . . . . .	1.993	2.901	4.894	—	—	9	6	44	2	
2	Paratifo . . . . .	168	168	336	—	—	9	4	14	—	
3	Tifo petecchiale . . . . .	—	1	1	—	—	—	—	—	—	
5	Febbre ondulante . . . . .	101	77	178	—	—	1	—	1	—	
6	Vaiolo . . . . .	1	—	1	—	—	1	—	—	—	
	a) vaiolo . . . . .	—	—	—	—	—	—	—	—	—	
	b) vaioloide, alastrim . . . . .	1	—	1	—	—	1	—	—	—	
	c) non specificato . . . . .	—	—	—	—	—	—	—	—	—	
7	Morbillo . . . . .	1.070	930	2.000	4	—	465	230	736	36	
8	Scarlattina . . . . .	82	77	159	—	—	7	4	19	—	
9	Tosse convulsa . . . . .	907	1.164	2.071	38	26	1.153	595	583	36	
10	Difterite . . . . .	1.190	1.053	2.243	8	4	293	134	657	29	
11	Influenza . . . . .	3.614	3.710	7.324	159	66	1.207	508	406	19	
	a) con complicazioni respiratorie indicate . . . . .	2.745	2.720	5.465	121	50	971	409	337	14	
	b) senza complicazioni respiratorie indicate . . . . .	869	990	1.859	38	16	236	99	69	—	
13	Dissenteria . . . . .	111	59	170	2	2	30	11	14	—	
	a) amebica . . . . .	30	13	43	—	—	3	1	5	—	
	b) bacillare . . . . .	34	17	51	—	—	15	6	6	—	
	c) non specificata o dovuta ad altre cause . . . . .	47	29	76	2	2	12	4	3	—	
15	Risipola . . . . .	295	264	559	82	33	88	42	9	—	
16	Poliomielite anteriore acuta e poliencefalite acuta . . . . .	192	146	338	5	3	55	23	78	—	
17	Encefalite letargica o epidemica . . . . .	155	120	275	—	—	1	—	1	—	
18	Meningite cerebro-spinale epidemica . . . . .	314	259	573	2	1	119	48	43	—	
20	Pustola maligna o carbonchio (bacillus anthracis) . . . . .	48	19	67	—	—	2	1	2	—	
21	Rabbia . . . . .	6	4	10	—	—	—	—	—	—	
22	Tetano . . . . .	415	225	640	54	19	5	2	8	—	
23 a 32	<b>Tubercolosi :</b>	<b>19.385</b>	<b>17.104</b>	<b>36.489</b>	<b>10</b>	<b>4</b>	<b>610</b>	<b>277</b>	<b>572</b>	<b>2</b>	
23	dell'apparato respiratorio (compresi i gangli tra- cheo-bronchiali) . . . . .	14.939	12.618	27.557	6	2	129	55	148	—	
24	delle meningi e del sistema nervoso centrale . . . . .	1.976	1.893	3.869	3	1	402	182	349	10	
25	degli intestini e del peritoneo (compresi i gangli mesenterici e retroperitoneali) . . . . .	627	899	1.526	—	—	33	16	41	—	
26	della colonna vertebrale . . . . .	320	346	666	—	—	2	2	4	—	
27	delle ossa e delle articolazioni (colonna vertebrale eccettuata) . . . . .	450	444	894	—	—	12	6	9	—	
28	della pelle e del tessuto cellulare sottocutaneo . . . . .	25	46	71	—	—	1	1	—	—	
29	del sistema linfatico (eccettuati i gangli bronchiali, mesenterici e retroperitoneali) . . . . .	61	70	131	—	—	11	3	6	—	
30	dell'apparato genito-urinario . . . . .	218	153	371	—	—	—	—	—	—	
31	Altre localizzazioni della tubercolosi . . . . .	14	7	21	—	—	—	—	—	—	
32	Tubercolosi disseminata . . . . .	755	628	1.383	1	1	20	12	15	—	
	a) acuta . . . . .	244	233	477	1	1	16	9	10	—	
	b) cronica . . . . .	99	72	171	—	—	—	—	—	—	
	c) non specificata . . . . .	412	323	735	—	—	4	3	5	—	
33	Lebbra . . . . .	9	9	18	—	—	—	—	—	—	
34	Sifilide . . . . .	1.025	636	1.661	253	114	377	189	72	—	
	a) congenita . . . . .	374	356	730	250	113	353	174	67	—	
	b) acquisita . . . . .	7	6	13	—	—	—	—	—	—	
	c) non specificata . . . . .	644	274	918	3	1	24	15	5	—	
35	Infezione gonococcica e altre malattie veneree . . . . .	10	10	20	2	2	—	—	1	—	
36	Infezione purulenta e setticemia, non puerperali . . . . .	2.041	2.185	4.226	104	50	574	286	220	1	
	a) setticemia . . . . .	1.836	2.017	3.853	97	46	499	246	199	1	
	b) piemia . . . . .	190	157	347	7	4	75	40	21	—	
	c) cangrena gassosa . . . . .	15	11	26	—	—	—	—	—	—	
38	Malaria . . . . .	501	255	756	—	—	49	24	52	—	
	a) febbre malarica . . . . .	374	178	552	—	—	43	21	45	—	
	b) cachessia palustre . . . . .	127	77	204	—	—	6	3	7	—	
39	Altre malattie dovute a protozoi parassiti . . . . .	(b) 35	(c) 27	62	—	—	10	5	13	—	
40	Anchilostomiasi . . . . .	5	7	12	—	—	—	—	1	—	
41	Cisti idatica . . . . .	67	51	118	—	—	—	—	1	—	
	a) del fegato . . . . .	35	34	69	—	—	—	—	1	—	
	b) altre localizzazioni . . . . .	32	17	49	—	—	—	—	—	—	

(a) Cfr. la nota (a) pag. 210. — (b), (c) Cfr. le corrispondenti note a pag. 210.

DI MORTE, ETÀ E SESSO.

cause, età e sesso. — Italia.

1941

ALLA MORTE

2 ANNI		3 ANNI		4 ANNI		5-9 ANNI		10-14 ANNI		15-19 ANNI		20-24 ANNI		25-29 ANNI		30-34 ANNI		NUMERI DELL'ELENCO NOSOLOGICO (Nom. dett.)	
MF	F	MF	F	MF	F	MF	F	MF	F	MF	F	MF	F	MF	F	MF	F		
12	18	14	15	16	17	18	19	20	21	22	23	24	25	26	27	28	29		30
1.761	842	1.259	615	935	481	2.816	1.451	2.335	1.383	5.493	3.011	5.607	2.750	5.963	3.072	4.957	2.450		
60	32	75	40	93	55	450	262	586	363	1.125	632	618	375	539	339	457	239	1 e 2	
53	30	68	37	84	50	431	251	561	347	1.073	606	582	360	505	321	430	228	1	
7	2	7	3	9	5	19	11	25	16	52	26	36	15	34	18	27	11	2	
—	—	—	—	—	—	—	—	—	—	—	—	—	—	—	—	—	—	—	3
—	—	—	—	—	—	—	—	—	—	—	—	—	—	—	—	—	—	—	5
—	—	—	—	—	—	—	—	—	—	—	—	—	—	—	—	—	—	—	6
—	—	—	—	—	—	—	—	—	—	—	—	—	—	—	—	—	—	—	a
—	—	—	—	—	—	—	—	—	—	—	—	—	—	—	—	—	—	—	b
—	—	—	—	—	—	—	—	—	—	—	—	—	—	—	—	—	—	—	c
293	136	153	82	81	42	143	71	29	13	47	9	35	4	9	3	4	2	7	
14	4	17	7	12	4	33	19	14	10	15	7	6	1	7	2	8	4	8	
177	106	51	29	31	24	31	16	5	5	—	—	—	—	—	—	—	—	9	
320	144	273	122	204	98	351	182	75	38	21	12	13	7	2	1	7	3	10	
145	66	102	52	77	40	146	70	112	58	150	68	84	49	84	45	95	47	11	
114	48	74	37	52	28	68	26	64	34	86	42	46	26	46	26	57	28	a	
31	18	28	15	25	12	78	44	48	24	64	26	38	23	38	19	38	19	b	
6	2	4	1	4	2	6	4	7	1	7	1	7	—	5	1	4	—	13	
1	—	—	—	—	—	—	—	—	—	—	—	—	—	—	—	—	—	—	a
4	1	2	1	4	2	3	2	4	1	1	1	1	—	1	—	—	—	—	b
1	1	2	—	—	—	3	2	3	—	5	—	4	—	1	—	—	—	—	c
3	—	4	2	2	1	8	4	9	5	13	5	10	7	5	—	11	7	15	
37	11	36	13	14	4	52	29	22	8	17	6	8	3	9	5	3	2	16	
—	—	—	—	—	—	4	1	3	—	4	3	9	4	12	5	24	10	17	
29	15	22	13	25	10	99	50	47	24	58	26	30	5	32	13	15	6	18	
—	—	1	1	—	—	1	—	1	—	4	1	2	1	6	4	8	3	20	
—	—	—	—	—	—	2	2	—	—	1	—	1	—	—	—	2	1	21	
7	2	9	2	14	9	71	23	71	22	43	11	15	8	22	12	40	15	22	
411	197	337	163	252	116	999	500	1.107	708	3.713	2.123	4.550	2.201	4.969	2.538	4.014	1.987	23 a 32	
91	39	77	42	50	21	185	100	463	342	2.729	1.637	3.582	1.800	4.133	2.137	3.418	1.677	23	
258	119	200	93	147	69	593	300	402	222	449	217	358	149	239	118	157	91	24	
28	19	31	16	25	12	93	44	81	50	177	104	199	116	185	129	133	88	25	
6	5	9	3	7	2	26	14	29	14	52	24	44	19	90	32	76	29	26	
2	1	3	3	5	2	32	11	39	18	60	31	68	20	76	25	56	18	27	
—	—	—	—	—	—	—	—	1	1	2	1	—	—	3	2	1	1	28	
4	3	1	—	2	2	15	5	9	5	9	7	4	1	6	4	7	4	29	
—	—	—	—	1	—	—	—	2	2	17	7	24	11	62	24	52	26	30	
1	—	—	—	—	—	—	—	—	—	—	—	1	—	2	1	1	—	31	
21	11	16	6	15	8	55	26	81	54	218	95	270	85	173	66	113	53	32	
12	7	7	4	5	3	35	17	42	28	79	42	72	31	54	25	44	21	a	
2	1	1	—	2	1	1	1	2	2	31	11	45	12	27	6	16	9	b	
7	3	8	2	8	4	19	8	37	24	108	42	153	42	92	35	53	23	c	
—	—	—	—	—	—	—	—	—	—	—	—	—	—	—	—	—	—	—	
16	8	12	7	1	1	12	7	7	3	12	5	17	9	20	4	28	11	34	
13	6	9	6	1	1	11	6	6	3	5	2	4	2	—	—	2	2	a	
3	2	3	1	—	—	1	1	1	—	7	3	12	7	20	4	26	9	b	
—	—	—	—	—	—	—	—	—	—	3	—	1	1	4	3	—	—	—	
95	56	70	35	47	24	187	95	174	90	188	75	115	56	146	65	146	86	35	
85	50	64	31	43	21	163	84	158	82	177	75	105	51	131	59	133	80	36	
10	6	6	4	4	3	22	11	15	8	10	1	7	4	12	5	12	6	a	
—	—	—	—	—	—	2	—	1	—	1	1	3	1	3	1	—	—	b	
21	10	16	8	14	7	59	33	21	7	35	12	61	7	56	13	55	10	38	
13	8	12	5	10	5	45	27	18	4	27	9	50	6	44	10	44	5	a	
8	2	4	3	4	2	14	6	3	3	8	3	11	1	12	3	11	5	b	
9	2	3	3	3	2	8	5	1	—	—	—	—	—	—	—	3	—	39	
1	1	—	—	—	—	2	1	—	—	—	—	—	—	—	—	1	1	40	
1	1	1	—	—	—	4	2	7	2	6	2	3	2	10	4	8	3	41	
1	1	1	—	—	—	2	1	4	2	3	1	3	2	7	3	3	1	a	
—	—	—	—	—	—	2	1	3	—	3	1	—	—	3	1	5	2	b	

Segue Tav. 86. — Morti pe  
Segue Ann

NUMERI DELL'ELENCO NOSOLOGICO (Nom. dett.)	CAUSE DI MORTE (a)	TOTALE			E T					
		M	F	MF	MENO 1 MESE		DA 1 MESE A MENO DI 1 ANNO		1 ANNO	
					MF	F	MF	F	MF	F
1	2	3	4	5	6	7	8	9	10	11
42	Altre malattie dovute a elminti . . . . .	(b) 256	(c) 275	531	2	—	46	26	80	3
43	Micosi . . . . .	82	70	152	65	28	42	24	9	4
44	Altre malattie infettive e parassitarie . . . . .	(d) 141	(e) 138	279	5	4	63	27	43	20
	<b>II. - Tumori (neoplasie) . . . . .</b>	<b>20.175</b>	<b>21.845</b>	<b>42.020</b>	<b>3</b>	<b>3</b>	<b>36</b>	<b>17</b>	<b>45</b>	<b>2</b>
45 a 53	<b>Cancro e altri tumori maligni . . . . .</b>	<b>19.227</b>	<b>20.349</b>	<b>39.576</b>	<b>1</b>	<b>1</b>	<b>20</b>	<b>10</b>	<b>35</b>	<b>16</b>
45	Tumori maligni della cavità boccale e della faringe . . . . .	1.267	280	1.547	—	—	—	—	1	—
46	Tumori maligni del tubo digerente e del peritoneo . . . . .	12.311	10.079	22.390	1	1	6	3	11	6
	a) esofago . . . . .	736	206	942	—	—	—	—	—	—
	b) stomaco e duodeno . . . . .	7.688	5.575	13.263	—	—	—	—	2	—
	c) retto . . . . .	627	557	1.184	—	—	—	—	—	—
	d) fegato e vie biliari . . . . .	2.035	2.242	4.277	—	—	5	2	9	—
	e) pancreas . . . . .	293	241	534	—	—	—	—	—	—
	f) peritoneo . . . . .	61	148	209	—	—	—	—	—	—
	g) altri organi . . . . .	901	1.110	2.011	1	1	1	1	—	—
47	Tumori maligni dell'apparato respiratorio . . . . .	1.335	506	1.841	—	—	1	1	1	—
48	— dell'utero . . . . .	—	3.168	3.168	—	—	—	—	1	—
49	— degli altri organi genitali della donna . . . . .	—	517	517	—	—	—	—	—	—
50	— delle mammelle . . . . .	37	2.619	2.656	—	—	—	—	—	—
51	— degli organi genito-urinari dell'uomo . . . . .	1.572	—	1.572	—	—	1	—	5	—
52	— della pelle . . . . .	565	445	1.010	—	—	1	—	—	—
53	— di altri organi o di organi non specificati . . . . .	2.140	2.735	4.875	—	—	11	6	16	—
54	Tumori non maligni . . . . .	320	710	1.030	—	—	10	5	3	—
	a) organi genitali della donna . . . . .	—	628	628	—	—	—	—	—	—
	b) altri organi . . . . .	320	82	402	—	—	10	5	3	—
55	Tumori di cui il carattere maligno non è specificato . . . . .	628	786	1.414	2	2	6	2	7	—
	a) organi genitali della donna . . . . .	—	206	206	—	—	—	—	1	—
	b) altri organi . . . . .	628	580	1.208	2	2	6	2	6	—
	<b>III. - Malattie reumatiche, della nutrizione, delle ghiandole endocrine e altre malattie generali . . . . .</b>	<b>5.051</b>	<b>5.991</b>	<b>11.042</b>	<b>183</b>	<b>73</b>	<b>734</b>	<b>306</b>	<b>305</b>	<b>13</b>
56	Reumatismo articolare acuto . . . . .	1.179	1.280	2.459	1	—	22	12	11	—
57	Reumatismo cronico, osteo-artrite . . . . .	529	966	1.495	—	—	—	—	—	—
58	Gotta . . . . .	86	43	129	—	—	—	—	—	—
59	Diabete mellito . . . . .	2.067	2.500	4.567	—	—	2	1	2	—
60	Scorbuto . . . . .	34	21	55	2	1	15	5	8	—
	a) scorbuto infantile (morbo di Barlow) . . . . .	17	8	25	2	1	13	3	8	—
	b) scorbuto . . . . .	17	13	30	—	—	2	2	—	—
62	Pellagra . . . . .	22	21	43	—	—	—	—	—	—
63	Rachitismo . . . . .	194	175	369	10	4	173	76	87	4
64	Osteomalacia . . . . .	7	18	25	—	—	—	—	2	—
65	Malattie della ghiandola pituitaria (ipofisi) . . . . .	10	36	46	—	—	2	2	1	—
66	Malattie della ghiandola tiroide e delle ghiandole paratiroidi . . . . .	301	461	762	65	22	176	75	68	3
	a) gozzo semplice . . . . .	19	48	67	1	—	—	—	—	—
	b) gozzo esoftalmico . . . . .	50	208	258	—	—	—	—	—	—
	c) mixedema e cretinismo . . . . .	23	22	45	1	—	4	2	7	—
	d) tetania . . . . .	198	150	348	63	22	172	73	59	2
	e) altre . . . . .	11	33	44	—	—	—	—	2	—
67	Malattie del timo . . . . .	263	181	444	79	34	238	93	68	2
68	Malattie delle ghiandole o capsule surrenali (malattia d'Addison) non indicate come tubercolari . . . . .	117	105	222	4	3	3	—	—	—
69	Altre malattie generali . . . . .	242	184	426	22	9	103	42	58	2
	<b>IV. - Malattie del sangue e degli organi ematopoietici . . . . .</b>	<b>1.893</b>	<b>1.782</b>	<b>3.675</b>	<b>23</b>	<b>8</b>	<b>394</b>	<b>181</b>	<b>305</b>	<b>16</b>
70	Stati emorragici . . . . .	253	226	479	23	8	107	40	39	1
	a) porpora primitiva . . . . .	170	181	351	13	7	76	28	33	1
	b) emofilia . . . . .	83	45	128	10	1	31	12	6	—
71	Anemie . . . . .	674	757	1.431	—	—	232	118	184	9
	a) anemia perniziosa progressiva . . . . .	359	400	759	—	—	50	25	43	2
	b) altre . . . . .	315	357	672	—	—	182	93	141	7

(a) Cfr. la nota (a) pag. 210. — (b), (c), (d), (e), Cfr. le corrispondenti note alle pagg. 212 e 213.

cause, età e sesso. — Italia.  
1941

ALLA MORTE

2 ANNI		3 ANNI		4 ANNI		5-9 ANNI		10-14 ANNI		15-19 ANNI		20-24 ANNI		25-29 ANNI		30-34 ANNI		NUMERI DELL'ELENCO NOSOLOGICO (Nom. dett.)	
MF	F	MF	F	MF	F	MF	F	MF	F	MF	F	MF	F	MF	F	MF	F		30
12	13	14	15	16	17	18	19	20	21	22	23	24	25	26	27	28	29		
103	42	64	31	54	39	126	61	23	19	5	3	1	1	5	5	2	1	42	
13	7	9	4	7	3	17	11	10	5	12	5	10	5	6	4	9	5	43	
																		44	
<b>51</b>	<b>20</b>	<b>46</b>	<b>24</b>	<b>34</b>	<b>14</b>	<b>118</b>	<b>49</b>	<b>129</b>	<b>47</b>	<b>201</b>	<b>79</b>	<b>186</b>	<b>99</b>	<b>348</b>	<b>200</b>	<b>666</b>	<b>402</b>		
45	18	37	19	28	13	79	33	84	32	153	59	144	68	276	153	555	327	45 a 53	
1	—	3	3	2	—	3	3	3	3	3	—	2	1	5	3	12	2	45	
4	2	2	2	4	1	9	5	8	1	21	9	28	15	83	44	195	90	46	
—	—	—	—	—	—	—	—	—	—	—	—	1	—	2	2	3	1	a	
—	—	—	—	—	—	—	—	—	—	—	—	8	5	34	15	99	48	b	
1	1	1	1	3	1	2	—	3	—	1	1	4	2	12	7	19	10	c	
—	—	—	—	—	—	—	—	—	—	6	1	5	3	18	12	40	21	d	
—	—	—	—	—	—	—	—	—	—	—	—	3	1	2	2	5	1	e	
3	1	1	1	1	—	5	4	4	1	2	1	2	2	2	—	5	2	f	
—	—	1	1	1	—	3	1	7	2	19	6	19	5	21	10	40	19	47	
—	—	—	—	—	—	—	—	1	1	3	3	7	7	28	28	77	77	48	
—	—	—	—	—	—	2	2	2	2	7	7	2	2	7	7	14	14	49	
—	—	—	—	—	—	—	—	—	—	1	1	1	1	14	14	51	51	50	
7	—	3	—	1	—	4	—	1	—	4	—	5	—	17	—	21	—	51	
33	16	28	13	20	12	55	21	59	22	95	33	78	37	95	44	138	72	52	
1	—	3	1	—	—	2	2	3	—	11	8	10	9	18	16	35	34	53	
—	—	—	—	—	—	—	—	—	—	5	5	8	8	15	15	31	31	54	
1	—	3	1	—	—	2	2	3	—	6	3	2	1	3	1	4	3	a	
5	2	6	4	6	1	37	14	42	15	37	12	32	22	54	31	76	41	b	
1	1	6	4	6	1	37	14	42	15	37	12	32	22	5	5	5	5	a	
4	1	6	4	6	1	37	14	42	15	37	12	32	22	49	26	71	36	b	
<b>126</b>	<b>60</b>	<b>67</b>	<b>32</b>	<b>72</b>	<b>29</b>	<b>292</b>	<b>127</b>	<b>301</b>	<b>133</b>	<b>315</b>	<b>130</b>	<b>208</b>	<b>97</b>	<b>213</b>	<b>98</b>	<b>259</b>	<b>125</b>		
13	5	15	9	30	11	185	78	239	103	215	78	129	64	97	51	127	62	56	
—	—	—	—	—	—	2	2	5	3	19	8	5	4	8	4	17	11	57	
1	—	—	—	—	—	—	—	—	—	—	—	—	—	—	—	—	—	58	
2	1	2	2	—	—	32	15	26	12	42	20	42	15	62	19	67	22	59	
2	1	—	—	—	—	1	—	1	—	1	—	—	—	1	—	2	—	60	
—	—	—	—	—	—	—	—	—	—	—	—	—	—	—	—	—	—	a	
—	—	—	—	—	—	—	—	—	—	—	—	—	—	—	—	—	—	b	
43	21	16	7	8	5	17	8	6	3	3	1	1	—	—	—	—	—	62	
1	1	1	—	—	—	1	1	2	2	3	3	5	3	4	2	4	4	63	
—	—	—	—	—	—	—	—	—	—	—	—	—	—	2	2	—	—	64	
24	15	11	4	6	2	12	5	4	—	15	11	11	7	18	12	17	12	65	
—	—	—	—	—	—	—	—	1	—	1	1	—	—	1	1	3	2	66	
4	1	—	—	—	—	2	—	—	—	8	8	7	5	11	7	12	8	a	
20	14	10	3	6	2	7	3	2	1	4	1	2	1	2	1	1	1	b	
—	—	1	1	—	—	—	—	—	—	—	—	1	1	2	2	—	—	c	
13	7	10	4	9	2	13	7	4	3	3	2	1	—	4	2	1	1	d	
—	—	—	—	—	—	—	—	—	—	—	—	—	—	—	—	—	—	e	
1	—	—	—	—	—	2	1	1	—	3	1	9	3	12	3	19	8	67	
28	10	12	6	19	9	27	10	13	7	10	5	4	1	5	3	5	5	68	
<b>168</b>	<b>47</b>	<b>64</b>	<b>29</b>	<b>58</b>	<b>25</b>	<b>191</b>	<b>84</b>	<b>127</b>	<b>70</b>	<b>170</b>	<b>81</b>	<b>112</b>	<b>65</b>	<b>156</b>	<b>91</b>	<b>155</b>	<b>89</b>	69	
21	11	17	10	9	2	39	17	27	14	33	16	16	9	19	10	12	4	70	
20	11	16	10	8	2	20	11	19	11	24	14	11	6	14	9	10	3	a	
1	—	1	—	1	—	19	6	8	3	9	2	5	3	5	1	2	1	b	
51	22	23	13	17	10	58	31	31	23	31	19	22	11	31	23	37	29	71	
15	5	8	5	7	6	25	12	12	11	24	15	16	9	23	18	27	23	a	
36	17	15	8	10	4	33	19	19	12	7	4	6	2	8	5	10	6	b	

Segue Tav. 86. — Morti per  
Segue Ann

NUMERI DELL'ELENCO NOSOLOGICO (Nom. dett.)	CAUSE DI MORTE (a)	TOTALE			E T					
		M	F	MF	MENO 1 MESE		DA 1 MESE A MENO DI 1 ANNO		1 ANNO	
					MF	F	MF	F	MF	F
1	2	3	4	5	6	7	8	9	10	11
99	Altre malattie delle arterie . . . . .	572	373	945	2	2	2	1	—	—
100	Malattie delle vene: varici, emorroidi, flebite, ecc. . . . .	163	211	374	1	—	3	3	1	—
101	Malattie del sistema linfatico, linfangioite, ecc. . . . .	74	45	119	4	1	29	9	13	—
102	Anomalie idiopatiche della pressione sanguigna . . . . .	189	173	362	—	—	—	—	—	—
103	Altre malattie dell'apparato circolatorio . . . . .	45	26	71	1	—	—	—	—	—
	<b>VIII. - Malattie dell'apparato respiratorio . . . . .</b>	<b>57.521</b>	<b>50.930</b>	<b>108.451</b>	<b>4.131</b>	<b>1.782</b>	<b>23.700</b>	<b>10.673</b>	<b>11.028</b>	<b>5.32</b>
104	Malattie delle fosse nasali e annessi . . . . .	36	14	50	10	6	12	2	2	—
105	Malattie della laringe . . . . .	219	155	374	33	16	89	38	75	2
106	Bronchite . . . . .	9.071	9.441	18.512	936	416	3.211	1.469	1.119	56
	a) acuta . . . . .	2.195	2.066	4.261	546	247	1.601	734	551	27
	b) cronica . . . . .	3.243	3.364	6.607	—	—	24	9	53	2
	c) non specificata . . . . .	3.633	4.011	7.644	390	169	1.586	726	515	26
107 a 109	<b>Polmonite, tutte le forme . . . . .</b>	<b>42.158</b>	<b>37.736</b>	<b>79.894</b>	<b>3.119</b>	<b>1.327</b>	<b>20.159</b>	<b>9.063</b>	<b>9.577</b>	<b>4.62</b>
107	Broncopolmonite, compresa la bronchite capillare . . . . .	33.027	30.590	63.617	2.796	1.187	17.531	7.896	8.226	3.98
108	Polmonite lobare . . . . .	9.131	7.146	16.277	323	140	2.628	1.167	1.351	64
110	Pleuriti . . . . .	1.792	1.074	2.866	2	1	115	57	177	6
111	Congestione, edema, embolia, infarto emorragico e trombosi del polmone . . . . .	693	546	1.239	28	15	73	29	39	1
112	Asma . . . . .	1.849	1.399	3.248	2	1	25	10	19	—
113	Enfisema polmonare . . . . .	395	206	601	1	—	3	—	2	—
114	Altre malattie dell'apparato respiratorio, eccett. la tbc. . . . .	1.308	359	1.667	—	—	13	5	18	—
	a) polmonite interstiziale cronica, comprese le malattie professionali dell'apparato respiratorio . . . . .	129	69	198	—	—	5	2	6	—
	b) altre, compresa la cangrena del polmone . . . . .	1.179	290	1.469	—	—	8	3	12	—
	<b>IX. - Malattie dell'apparato digerente . . . . .</b>	<b>41.419</b>	<b>34.859</b>	<b>76.278</b>	<b>2.143</b>	<b>911</b>	<b>31.007</b>	<b>14.447</b>	<b>11.693</b>	<b>5.86</b>
115	Malattie della cavità boccale, dei suoi annessi, della faringe, delle tonsille, comprese le vegetazioni adenoidi . . . . .	586	510	1.096	39	18	172	92	108	5
116	Malattie dell'esofago . . . . .	41	22	63	3	1	3	1	—	—
117	Ulcera dello stomaco e del duodeno . . . . .	2.769	772	3.541	—	—	1	—	1	—
	a) stomaco . . . . .	1.753	557	2.310	—	—	—	—	1	—
	b) duodeno . . . . .	1.016	215	1.231	—	—	1	—	—	—
118	Altre malattie dello stomaco (cancro eccettuato) . . . . .	624	540	1.164	63	35	334	155	105	4
119	Enteriti (al disotto di 2 anni) . . . . .	22.667	20.459	43.126	1.939	815	29.930	13.976	11.257	5.66
120	Enteriti e ulcera intestinale (da due anni e oltre) . . . . .	4.220	4.304	8.524	—	—	—	—	—	—
	a) enterite . . . . .	4.117	4.224	8.341	—	—	—	—	—	—
	b) ulcera intestinale . . . . .	103	80	183	—	—	—	—	—	—
121	Appendicite . . . . .	1.687	1.155	2.842	—	—	12	5	10	—
122	Ernia, occlusione intestinale . . . . .	2.773	2.196	4.969	55	27	245	75	51	1
	a) ernia . . . . .	1.304	932	2.236	11	7	68	6	25	—
	b) occlusione intestinale . . . . .	1.469	1.264	2.733	44	20	177	69	26	1
123	Altre malattie dell'intestino . . . . .	261	269	530	4	1	45	23	17	1
124	Cirrosi del fegato . . . . .	2.986	1.377	4.363	1	1	12	5	14	—
	a) alcoolica . . . . .	145	20	165	—	—	—	—	—	—
	b) non indicata come alcoolica . . . . .	2.841	1.357	4.198	1	1	12	5	14	—
125	Altre malattie del fegato (compresa l'atrofia gialla) . . . . .	853	648	1.501	10	1	101	51	53	2
126	Calcolosi biliare . . . . .	187	560	747	—	—	1	1	1	—
127	Altre malattie della vescichetta e delle vie biliari . . . . .	431	736	1.167	2	1	45	21	14	1
128	Malattie del pancreas . . . . .	38	32	70	—	—	1	—	—	—
129	Peritonite senza causa indicata . . . . .	1.296	1.279	2.575	27	11	105	42	62	3
	<b>X. - Malattie dell'apparato urinario e dell'apparato genitale . . . . .</b>	<b>12.794</b>	<b>10.137</b>	<b>22.931</b>	<b>87</b>	<b>32</b>	<b>894</b>	<b>420</b>	<b>818</b>	<b>42</b>
130 a 132	<b>Nefrite :</b>	<b>8.256</b>	<b>8.897</b>	<b>17.153</b>	<b>73</b>	<b>29</b>	<b>763</b>	<b>341</b>	<b>744</b>	<b>37</b>
130	acuta . . . . .	1.964	1.879	3.843	73	29	709	318	661	32
131	cronica . . . . .	3.495	4.010	7.505	—	—	14	7	29	2
132	non specificata . . . . .	2.797	3.008	5.805	—	—	40	16	54	3
133	Altre malattie dei reni, dei bacinetti e degli ureteri (non comprese le malattie dei reni, da gravidanza) . . . . .	558	488	1.046	3	—	65	36	31	2
	a) pielite . . . . .	353	286	639	—	—	38	24	20	1
	b) altre . . . . .	205	202	407	3	—	27	12	11	—

(a) Cfr. la nota (a) a pag. 210.

cause, età e sesso. — Italia.  
1941

ALLA MORTE

2 ANNI		3 ANNI		4 ANNI		5-9 ANNI		10-14 ANNI		15-19 ANNI		20-24 ANNI		25-29 ANNI		30-34 ANNI		NUMERI DELL'ELENCO NOSOLOGICO (Nom. dett.)	
MF	F	MF	F	MF	F	MF	F	MF	F	MF	F	MF	F	MF	F	MF	F		30
12	13	14	15	16	17	18	19	20	21	22	23	24	25	26	27	28	29		
3	1	—	—	—	—	—	—	1	—	4	2	4	—	2	2	7	4	99	
—	—	1	—	1	1	—	—	4	1	3	2	5	2	7	5	10	5	100	
5	2	3	2	—	—	5	1	—	—	3	2	3	1	2	—	3	1	101	
—	—	—	—	—	—	—	—	—	—	—	—	1	—	3	2	1	—	102	
1	—	1	—	1	—	—	—	2	—	2	—	3	1	1	—	4	2	103	
<b>3.028</b>	<b>1.454</b>	<b>1.386</b>	<b>655</b>	<b>847</b>	<b>420</b>	<b>1.682</b>	<b>819</b>	<b>821</b>	<b>453</b>	<b>1.311</b>	<b>562</b>	<b>1.032</b>	<b>499</b>	<b>1.168</b>	<b>560</b>	<b>1.403</b>	<b>642</b>		
—	—	1	1	1	—	—	—	2	1	3	1	3	—	2	1	5	—	104	
39	16	25	11	11	5	20	9	5	6	2	1	—	—	4	2	4	2	105	
226	101	98	44	46	19	121	60	45	26	69	41	65	43	81	32	124	57	106	
83	39	39	16	19	9	34	15	11	6	16	13	17	11	7	2	19	8	a	
12	7	10	7	—	—	13	7	9	4	21	14	18	14	34	17	64	26	b	
131	55	49	21	27	10	74	38	25	16	32	14	30	18	40	13	41	23	c	
<b>2.646</b>	<b>1.300</b>	<b>1.210</b>	<b>574</b>	<b>750</b>	<b>382</b>	<b>1.458</b>	<b>718</b>	<b>693</b>	<b>384</b>	<b>1.056</b>	<b>446</b>	<b>714</b>	<b>377</b>	<b>832</b>	<b>438</b>	<b>977</b>	<b>470</b>	107 a 109	
2.234	1.109	975	470	607	317	1.101	566	498	280	670	311	476	262	558	307	643	318	107	
412	191	235	104	143	65	357	152	195	104	386	135	238	115	274	131	334	152	108	
83	26	34	14	23	11	45	16	42	20	107	36	175	53	151	51	139	59	110	
13	4	6	5	10	3	15	9	12	8	17	8	15	5	17	11	24	13	111	
9	3	7	3	2	—	7	1	2	2	6	4	7	3	14	4	22	6	112	
1	1	—	—	—	—	2	—	—	—	1	—	—	—	1	—	6	2	113	
11	3	5	3	4	—	14	6	17	7	46	24	52	18	66	21	102	33	114	
1	—	—	—	—	—	—	—	1	—	3	3	3	2	5	1	5	2	a	
10	3	5	3	4	—	14	6	16	7	43	21	49	16	61	20	97	31	b	
<b>1.853</b>	<b>905</b>	<b>600</b>	<b>275</b>	<b>325</b>	<b>168</b>	<b>1.079</b>	<b>513</b>	<b>767</b>	<b>317</b>	<b>825</b>	<b>341</b>	<b>688</b>	<b>278</b>	<b>896</b>	<b>385</b>	<b>1.140</b>	<b>432</b>		
50	22	44	19	41	23	111	55	65	30	55	29	38	15	52	24	37	17	115	
4	1	1	1	—	—	2	—	—	—	1	1	3	—	—	—	2	1	116	
1	1	2	2	1	1	3	2	7	5	27	9	62	13	169	33	270	43	117	
1	1	1	1	1	1	—	—	6	4	17	8	31	9	94	22	163	29	a	
—	—	1	1	—	—	3	2	1	1	10	1	31	4	75	11	107	14	b	
28	11	11	7	3	3	18	6	9	2	4	2	6	2	13	5	24	8	118	
—	—	—	—	—	—	—	—	—	—	—	—	—	—	—	—	—	—	119	
1.641	829	421	206	194	98	378	201	145	78	124	61	113	42	137	64	162	61	120	
1.638	828	419	204	192	97	378	201	140	75	113	58	108	42	131	60	156	59	a	
3	1	2	2	2	1	—	—	5	3	11	3	5	—	6	4	6	2	b	
22	6	32	10	31	17	280	108	327	113	332	113	198	80	170	63	198	90	121	
26	7	32	8	14	8	52	20	32	11	51	11	44	15	73	31	80	37	122	
9	—	6	—	—	—	5	1	5	—	9	1	6	—	10	2	14	2	a	
17	7	26	8	14	8	47	19	27	11	42	10	38	13	63	29	66	35	b	
7	4	2	1	1	1	10	3	8	2	12	6	10	5	7	4	9	4	123	
4	—	—	—	1	1	7	3	14	3	12	2	17	7	25	10	58	16	124	
—	—	—	—	—	—	—	—	—	—	—	—	—	—	—	—	—	—	a	
4	—	—	—	1	1	7	3	14	3	12	2	17	7	25	10	54	16	b	
26	9	12	4	9	5	25	10	14	6	26	10	27	8	60	24	59	23	125	
—	—	—	—	—	—	1	1	—	—	1	—	3	2	12	11	30	21	126	
11	6	5	3	3	1	7	4	7	1	13	5	25	15	33	23	37	23	127	
1	—	—	—	—	—	1	1	1	1	1	—	1	—	—	—	4	2	128	
32	9	38	14	27	10	184	99	138	65	166	92	141	70	145	93	170	86	129	
<b>442</b>	<b>216</b>	<b>300</b>	<b>130</b>	<b>200</b>	<b>106</b>	<b>533</b>	<b>240</b>	<b>285</b>	<b>137</b>	<b>305</b>	<b>159</b>	<b>288</b>	<b>174</b>	<b>404</b>	<b>240</b>	<b>523</b>	<b>307</b>		
<b>415</b>	<b>200</b>	<b>288</b>	<b>126</b>	<b>196</b>	<b>105</b>	<b>500</b>	<b>225</b>	<b>262</b>	<b>129</b>	<b>271</b>	<b>138</b>	<b>239</b>	<b>136</b>	<b>306</b>	<b>168</b>	<b>408</b>	<b>227</b>	130 a 132	
332	153	233	106	153	80	359	155	119	51	79	47	63	37	67	38	76	46	130	
11	4	11	3	8	3	29	14	46	25	67	31	62	34	99	52	161	86	131	
72	43	44	17	35	22	112	56	97	53	125	60	114	65	140	78	171	95	132	
14	8	7	3	4	1	16	8	13	5	16	6	24	15	34	19	39	21	133	
4	4	3	1	2	1	10	5	7	1	3	2	14	9	23	15	21	11	a	
10	4	4	2	2	—	6	3	6	4	13	4	10	6	11	4	18	10	b	

Segue Tav. 86. — Morti p  
Segue An

NUMERI DELL'ELENCO NOSOLOGICO (Nom. dett.)	CAUSE DI MORTE (a)	T. TOTALE			MENO 1 MESE		DA 1 MESE A MENO DI 1 ANNO		1 ANNO		E T
		M	F	MF	MF	F	MF	F	MF	F	
		1	2	3	4	5	6	7	8	9	10
134	Calcolosi delle vie urinarie . . . . .	290	149	439	—	—	3	1	—	—	—
	a) calcolosi dei reni e delle vie urinarie superiori . . . . .	174	139	313	—	—	—	—	—	—	—
	b) calcolosi della vescica . . . . .	116	9	125	—	—	3	1	—	—	—
	c) calcolosi senza altre indicazioni . . . . .	—	1	1	—	—	—	—	—	—	—
135	Malattie della vescica, esclusi i tumori . . . . .	868	259	1.127	3	—	53	34	37	—	—
	a) cistite . . . . .	691	237	928	3	—	47	31	32	—	—
	b) altre . . . . .	177	22	199	—	—	6	3	5	—	—
136	Malattie dell'uretra, ascesso urinoso, ecc. . . . .	185	5	190	1	—	1	—	1	—	—
	a) stenosi uretrale . . . . .	79	—	79	—	—	—	—	—	—	—
	b) altre . . . . .	106	5	111	1	—	1	—	1	—	—
137	Malattie della prostata . . . . .	2.610	—	2.610	—	—	1	—	—	—	—
138	Malattie degli organi genitali dell'uomo, non indicate come veneree . . . . .	27	—	27	4	—	—	—	—	—	—
139	Malattie degli organi genitali della donna, non desi- gnate come veneree . . . . .	—	339	339	3	3	8	8	5	—	—
	a) ovaie, trombe e parametri . . . . .	—	172	172	—	—	—	—	—	—	—
	b) utero . . . . .	—	126	126	—	—	—	—	—	—	—
	c) mammelle . . . . .	—	19	19	3	3	5	5	5	—	—
	d) altre . . . . .	—	22	22	—	—	3	3	5	—	—
	<b>XI. - Malattie della gravidanza, parto e puerperio. . . . .</b>	—	<b>1.824</b>	<b>1.824</b>	—	—	—	—	—	—	—
140	Aborto con condizioni settiche . . . . .	—	118	118	—	—	—	—	—	—	—
141	Aborto, senza indicazione di condizioni settiche, ma comprese le emorragie . . . . .	—	48	48	—	—	—	—	—	—	—
142	Gestazione ectopica . . . . .	—	92	92	—	—	—	—	—	—	—
143	Altri accidenti della gravid. (non compr. le emorragie)	—	5	5	—	—	—	—	—	—	—
144	Emorragia puerperale . . . . .	—	459	459	—	—	—	—	—	—	—
	a) da placenta previa . . . . .	—	164	164	—	—	—	—	—	—	—
	b) altre emorragie . . . . .	—	295	295	—	—	—	—	—	—	—
145	Setticemia e infezioni puerperali (non specificate come conseguenza d'aborto) . . . . .	—	362	362	—	—	—	—	—	—	—
	a) setticemia e piemia puerperali . . . . .	—	362	362	—	—	—	—	—	—	—
	b) tetano puerperale . . . . .	—	—	—	—	—	—	—	—	—	—
146	Albuminuria e eclampsia puerperale . . . . .	—	392	392	—	—	—	—	—	—	—
147	Altre forme di tossiemia della gravidanza . . . . .	—	23	23	—	—	—	—	—	—	—
148	Phlegmasia alba dolens, embolia o morte improvvisa puerperale (non indicata come settica) . . . . .	—	96	96	—	—	—	—	—	—	—
	a) phlegmasia alba dolens e trombosi . . . . .	—	13	13	—	—	—	—	—	—	—
	b) embolia o morte improvvisa . . . . .	—	83	83	—	—	—	—	—	—	—
149	Altri accidenti del parto . . . . .	—	216	216	—	—	—	—	—	—	—
150	Altre malattie non definite o condizioni non specificate del puerperio . . . . .	—	13	13	—	—	—	—	—	—	—
	<b>XII. - Malattie della pelle e del tessuto cellulare . . . . .</b>	<b>1.321</b>	<b>1.005</b>	<b>2.326</b>	<b>93</b>	<b>46</b>	<b>435</b>	<b>210</b>	<b>140</b>	<b>74</b>	—
151	Foruncoli . . . . .	226	130	356	3	2	61	28	14	—	—
152	Flemmone, ascesso caldo . . . . .	869	644	1.513	60	32	221	110	93	4	—
153	Altre malattie della pelle, dei suoi annessi e del tes- suto cellulare . . . . .	226	231	457	30	12	153	72	33	1	—
	<b>XIII. - Malattie delle ossa e degli organi della loco- mozione . . . . .</b>	<b>580</b>	<b>385</b>	<b>965</b>	<b>7</b>	<b>2</b>	<b>48</b>	<b>19</b>	<b>16</b>	—	—
154	Osteomielite infettiva acuta . . . . .	384	230	614	2	—	34	16	14	—	—
155	Altre malattie delle ossa eccettuata la tubercolosi . . . . .	94	70	164	3	2	8	1	1	—	—
156	Malattie delle articol. e degli altri organi della locomoz. a) articolazioni, eccettuata la tubercolosi e il reumatismo . . . . .	102	85	187	2	—	6	2	1	—	—
	b) altri organi della locomozione . . . . .	91	79	170	2	—	6	2	1	—	—
		11	6	17	—	—	—	—	—	—	—
	<b>XIV. - Vizi di conformazione congeniti . . . . .</b>	<b>2.039</b>	<b>1.776</b>	<b>3.815</b>	<b>2.269</b>	<b>1.061</b>	<b>1.016</b>	<b>470</b>	<b>168</b>	<b>7</b>	—
157	Vizi di conformaz. congeniti (non compr. i nati-morti)	2.039	1.776	3.815	2.269	1.061	1.016	470	168	7	—
	a) idrocefalia . . . . .	216	159	375	109	52	146	61	61	2	—
	b) spina bifida e meningocele . . . . .	305	398	703	448	257	209	115	20	1	—
	c) malformazioni congenite del cuore . . . . .	890	682	1.572	914	376	373	165	65	3	—
	d) mostrosità . . . . .	90	94	184	160	85	13	5	3	—	—
	e) altri . . . . .	538	443	981	638	291	275	124	19	—	—
	<b>XV. - Malattie dell'infanzia . . . . .</b>	<b>15.856</b>	<b>12.593</b>	<b>28.449</b>	<b>25.643</b>	<b>11.254</b>	<b>2.806</b>	<b>1.339</b>	—	—	—
158	Debolezza congenita . . . . .	5.319	4.520	9.839	8.495	3.881	1.344	639	—	—	—
159	Nascita prematura (non compresi i nati-morti) . . . . .	6.624	5.306	11.930	11.307	4.993	623	313	—	—	—
160	Conseguenze del parto (non compresi i nati-morti) . . . . .	814	517	1.331	1.326	517	5	—	—	—	—
	a) con indicazione di operazione cesarea . . . . .	4	1	5	5	1	—	—	—	—	—
	b) senza indicazione di operazione cesarea . . . . .	810	516	1.326	1.321	516	5	—	—	—	—

(a) Cfr. la nota (a) a pag. 210.



Segue Tav. 86. — Morti  
Segue A

NUMERI DELL'ELENCO NOSOLOGICO (Nom. dett.)	CAUSE DI MORTE (a)	TOTALE			MENO 1 MESE		DA 1 MESE A MENO DI 1 ANNO		1 ANNO		E T
		M	F	MF	MF	F	MF	F	MF	F	
		3	4	5	6	7	8	9	10	11	
161	Altre malattie speciali dell'infanzia . . . . .	3.099	2.250	5.349	4.515	1.863	834	387	—	—	
	a) atelectasia . . . . .	106	62	168	158	57	10	5	—	—	
	b) ittero dei neonati . . . . .	429	245	674	619	226	55	19	—	—	
	c) sclerema e altre . . . . .	2.564	1.943	4.507	3.738	1.580	769	363	—	—	
	<b>XVI. - Senilità . . . . .</b>	<b>21.123</b>	<b>26.774</b>	<b>47.897</b>	—	—	—	—	—	—	
162	Senilità . . . . .	21.123	26.774	47.897	—	—	—	—	—	—	
	a) con demenza senile . . . . .	522	576	1.098	—	—	—	—	—	—	
	b) senza demenza senile . . . . .	20.601	26.198	46.799	—	—	—	—	—	—	
	<b>XVII. - Morti violente e accidentali . . . . .</b>	<b>14.101</b>	<b>4.469</b>	<b>18.570</b>	<b>52</b>	<b>25</b>	<b>230</b>	<b>105</b>	<b>633</b>		
163 a 171	<b>Suicidi :</b>	<b>1.719</b>	<b>645</b>	<b>2.364</b>	—	—	—	—	—	—	
163	per ingestione di veleni solidi o liquidi o per as- sorbimento di sostanze corrosive . . . . .	73	106	179	—	—	—	—	—	—	
164	da gas tossici . . . . .	32	23	55	—	—	—	—	—	—	
165	per impiccamento o strangolamento . . . . .	576	157	733	—	—	—	—	—	—	
166	per annegamento . . . . .	242	177	419	—	—	—	—	—	—	
167	con arma da fuoco . . . . .	410	20	430	—	—	—	—	—	—	
168	con arma da punta e da taglio . . . . .	82	14	96	—	—	—	—	—	—	
169	per precipitazione da un luogo elevato . . . . .	171	113	284	—	—	—	—	—	—	
170	per schiacciamento . . . . .	87	25	112	—	—	—	—	—	—	
171	con altri mezzi . . . . .	46	10	56	—	—	—	—	—	—	
172 a 175	<b>Omicidi (1) :</b>	<b>312</b>	<b>150</b>	<b>462</b>	<b>25</b>	<b>12</b>	<b>7</b>	<b>3</b>	<b>6</b>		
172	Infanticidio (fanciulli al disotto d'un anno) . . . . .	17	15	32	25	12	7	3	6		
	a) subito dopo la nascita . . . . .	13	8	21	21	8	—	—	—	—	
	b) altri, prima d'un anno . . . . .	4	7	11	4	4	7	3	—	—	
173	Omicidi con arma da fuoco (persona di un anno e più)	162	65	227	—	—	—	—	—	2	
174	Omicidi con arma da taglio e da punta (persone di un anno e più) . . . . .	72	31	103	—	—	—	—	—	—	
175	Omicidi con altri mezzi su persone di un anno e più	61	39	100	—	—	—	—	—	4	
176 a 194	<b>Morti accidentali :</b>	<b>10.146</b>	<b>3.036</b>	<b>13.182</b>	<b>21</b>	<b>11</b>	<b>205</b>	<b>96</b>	<b>594</b>	<b>2</b>	
176	Morsi o punture d'animali velenosi . . . . .	5	4	9	—	—	—	—	—	—	
177	Avvelenamenti da alimenti guasti . . . . .	24	24	48	—	—	1	—	1	—	
178	Assorbimento di gas tossici . . . . .	161	96	257	1	—	10	6	5	—	
179	Altri avvelenamenti accidentali acuti, eccettuati quelli da gas . . . . .	90	43	133	1	1	3	2	13	—	
180	Per incendio . . . . .	46	21	67	—	—	4	2	2	—	
181	Per ustioni accidentali (diverse da quelle per incendio)	911	887	1.798	5	3	123	58	303	1	
182	Per soffocazione meccanica accidentale . . . . .	51	36	87	2	2	19	9	20	—	
183	Per annegamento accidentale . . . . .	1.450	321	1.771	—	—	10	4	167	—	
184	Per trauma accidentale da arma da fuoco (escluse le ferite di guerra) . . . . .	243	31	274	—	—	2	1	—	—	
185	Per trauma accidentale da arma da punta o da taglio (escluse le ferite di guerra) . . . . .	20	5	25	—	—	—	—	1	—	
186	Per lesioni accidentali da caduta, schiacciamento, frana	4.935	1.210	6.145	4	2	14	6	62	—	
188	Per violenze di animali . . . . .	130	14	144	—	—	2	1	—	—	
189	Per fame o sete . . . . .	1	—	1	—	—	—	—	—	—	
190	Per freddo eccessivo . . . . .	393	30	423	4	1	—	—	—	—	
191	Per caldo eccessivo . . . . .	63	27	90	—	—	3	2	3	—	
192	Per fulmine . . . . .	95	25	120	—	—	—	—	—	—	
193	Per accidenti dovuti alla corrente elettrica . . . . .	214	18	232	—	—	2	—	3	—	
194	Per altri accidenti . . . . .	1.314	244	1.558	4	2	12	5	14	—	
	a) corpi estranei . . . . .	14	9	23	—	—	—	—	1	—	
	b) altri . . . . .	1.300	235	1.535	4	2	12	5	13	—	
195	Morte violenta, di cui la natura (accidente, omicidio, suicidio) è sconosciuta . . . . .	769	312	1.081	6	2	9	1	21	—	
196	Per ferite di guerra . . . . .	1.136	326	1.462	—	—	9	5	12	—	
198	Per esecuzione giudiziaria . . . . .	19	—	19	—	—	—	—	—	—	
	<b>XVIII. - Cause di morte non determinate . . . . .</b>	<b>5.359</b>	<b>4.005</b>	<b>9.364</b>	<b>725</b>	<b>326</b>	<b>420</b>	<b>191</b>	<b>96</b>		
199	Morte improvvisa . . . . .	2.596	1.696	4.292	33	15	140	60	22	—	
200	Cause non specificate o mal definite . . . . .	2.763	2.309	5.072	692	311	280	131	74	—	
	<b>COMPLESSO . . . . .</b>	<b>320.569</b>	<b>301.166</b>	<b>621.735</b>	<b>37.477</b>	<b>16.452</b>	<b>70.526</b>	<b>32.484</b>	<b>30.310</b>	<b>14.98</b>	

(a) Cfr. la nota (a) a pag. 210.

(1) Cfr. la nota (1) a pag. 190.

cause, età e sesso. — Italia.  
1941

ALLA MORTE

2 ANNI		3 ANNI		4 ANNI		5-9 ANNI		10-14 ANNI		15-19 ANNI		20-24 ANNI		25-29 ANNI		30-34 ANNI		NUMERI DELL'ELENCO NOSOLOGICO (Nom. dett.)	
MF	F	MF	F	MF	F	MF	F	MF	F	MF	F	MF	F	MF	F	MF	F		30
12	13	14	15	16	17	18	19	20	21	22	23	24	25	26	27	28	29		
—	—	—	—	—	—	—	—	—	—	—	—	—	—	—	—	—	—	161	
—	—	—	—	—	—	—	—	—	—	—	—	—	—	—	—	—	—	a	
—	—	—	—	—	—	—	—	—	—	—	—	—	—	—	—	—	—	b	
—	—	—	—	—	—	—	—	—	—	—	—	—	—	—	—	—	—	c	
—	—	—	—	—	—	—	—	—	—	—	—	—	—	—	—	—	—	162	
—	—	—	—	—	—	—	—	—	—	—	—	—	—	—	—	—	—	a	
—	—	—	—	—	—	—	—	—	—	—	—	—	—	—	—	—	—	b	
597	270	382	184	243	108	723	208	717	158	1.259	247	1.382	216	1.459	186	1.162	183	163	
—	—	—	—	—	—	—	—	13	6	118	60	150	62	201	55	205	64	163 a 171	
—	—	—	—	—	—	—	—	—	—	—	—	—	—	—	—	—	—	163	
—	—	—	—	—	—	—	—	—	—	—	—	—	—	—	—	—	—	164	
—	—	—	—	—	—	—	—	—	—	—	—	—	—	—	—	—	—	165	
—	—	—	—	—	—	—	—	—	—	—	—	—	—	—	—	—	—	166	
—	—	—	—	—	—	—	—	—	—	—	—	—	—	—	—	—	—	167	
—	—	—	—	—	—	—	—	—	—	—	—	—	—	—	—	—	—	168	
—	—	—	—	—	—	—	—	—	—	—	—	—	—	—	—	—	—	169	
—	—	—	—	—	—	—	—	—	—	—	—	—	—	—	—	—	—	170	
—	—	—	—	—	—	—	—	—	—	—	—	—	—	—	—	—	—	171	
—	—	—	—	—	—	—	—	—	—	—	—	—	—	—	—	—	—	172 a 175	
2	1	3	1	3	2	10	3	18	5	58	23	41	21	44	12	40	14	172	
—	—	—	—	—	—	—	—	—	—	—	—	—	—	—	—	—	—	a	
—	—	—	—	—	—	—	—	—	—	—	—	—	—	—	—	—	—	b	
2	1	2	1	2	1	7	3	12	2	38	14	23	11	23	7	24	6	173	
—	—	—	—	—	—	—	—	—	—	—	—	—	—	—	—	—	—	174	
—	—	—	—	—	—	—	—	—	—	—	—	—	—	—	—	—	—	175	
—	—	—	—	—	—	—	—	—	—	—	—	—	—	—	—	—	—	176 a 194	
567	256	352	169	222	97	633	172	605	110	937	120	799	107	803	81	700	66	176	
—	—	—	—	—	—	—	—	—	—	—	—	—	—	—	—	—	—	177	
1	—	—	—	2	1	—	—	3	2	—	—	1	1	—	—	—	—	178	
2	2	2	1	1	—	5	3	2	—	4	3	5	5	5	4	—	—	179	
2	1	2	1	3	1	4	2	11	3	18	4	20	9	23	10	11	2	180	
—	—	—	—	—	—	—	—	—	—	—	—	—	—	—	—	—	—	181	
18	8	7	4	5	3	8	2	6	1	4	1	6	2	7	1	3	2	182	
3	1	—	—	3	1	2	1	1	—	5	2	2	3	3	1	4	—	183	
338	176	217	113	96	53	114	66	40	17	29	6	35	8	41	12	40	14	184	
11	4	6	1	3	2	6	2	4	1	1	1	—	—	—	—	—	—	185	
100	31	37	12	17	5	118	17	143	14	233	23	172	19	78	6	73	8	186	
—	—	—	—	—	—	—	—	—	—	—	—	—	—	—	—	—	—	187	
—	—	—	—	—	—	—	—	—	—	—	—	—	—	—	—	—	—	188	
2	2	7	2	2	—	27	5	34	6	54	4	35	2	31	3	18	—	189	
—	—	—	—	—	—	—	—	—	—	—	—	—	—	—	—	—	—	190	
1	—	1	—	3	1	2	—	3	2	2	—	1	—	1	1	—	—	191	
73	28	51	25	61	22	266	50	240	44	374	54	333	38	365	34	358	31	192	
1	—	4	2	4	—	7	1	6	—	15	—	7	—	1	—	9	—	193	
—	—	—	—	—	—	—	—	—	—	—	—	—	—	—	—	—	—	194	
—	—	—	—	—	—	—	—	—	—	—	—	—	—	—	—	—	—	a	
—	—	—	—	—	—	—	—	—	—	—	—	—	—	—	—	—	—	b	
—	—	—	—	—	—	—	—	—	—	—	—	—	—	—	—	—	—	195	
—	—	—	—	—	—	—	—	—	—	—	—	—	—	—	—	—	—	196	
—	—	—	—	—	—	—	—	—	—	—	—	—	—	—	—	—	—	198	
—	—	—	—	—	—	—	—	—	—	—	—	—	—	—	—	—	—	199	
63	32	50	27	29	10	90	37	55	20	105	34	112	48	140	62	171	60	200	
10	5	17	10	9	3	33	9	22	8	54	16	43	17	67	27	78	26	—	
53	27	33	17	20	7	57	28	33	12	51	18	69	31	73	35	93	34	—	
8.797	4.190	4.713	2.246	3.148	1.542	8.827	4.118	6.765	3.332	11.546	5.379	10.944	4.938	12.658	6.066	12.889	6.169	—	

Segue Tav. 86. — Morti  
Segue A

NUMERI DELL'ELENCO NOSOLOGICO (Nom. dett.)	CAUSE DI MORTE (a)	E										
		35-39 ANNI		40-44 ANNI		45-49 ANNI		50-54 ANNI		55-59 ANNI		
		MF	F	MF	F	MF	F	MF	F	MF	F	
1	2	3	4	5	6	7	8	9	10	11	12	
	<b>I. - Malattie infettive e parassitarie . . . . .</b>	<b>4.113</b>	<b>1.814</b>	<b>3.431</b>	<b>1.404</b>	<b>3.003</b>	<b>1.182</b>	<b>2.742</b>	<b>1.026</b>	<b>2.490</b>		
1 e 2	<i>Febbre tifoidea e paratifi . . . . .</i>	<b>343</b>	<b>178</b>	<b>188</b>	<b>123</b>	<b>185</b>	<b>126</b>	<b>124</b>	<b>81</b>	<b>109</b>		
1	Febbre tifoidea (tifo addominale) . . . . .	321	170	178	114	173	119	117	76	101		
2	Paratifo . . . . .	22	8	10	9	12	7	7	5	8		
3	Tifo petecchiale . . . . .	—	—	—	—	—	—	—	—	—		
5	Febbre ondulante . . . . .	16	5	8	2	22	10	14	6	7		
6	Vaiolo . . . . .	—	—	—	—	—	—	—	—	—		
	a) vaiolo . . . . .	—	—	—	—	—	—	—	—	—		
	b) vaioloide, alastrim . . . . .	—	—	—	—	—	—	—	—	—		
	c) non specificato . . . . .	—	—	—	—	—	—	—	—	—		
7	Morbillo . . . . .	—	—	1	1	—	—	—	—	—		
8	Scarlattina . . . . .	1	1	2	2	2	2	1	1	—		
9	Tosse convulsa . . . . .	—	—	1	1	—	—	—	—	—		
10	Difterite . . . . .	6	4	2	—	5	2	1	—	1		
11	Influenza . . . . .	126	54	137	60	144	68	191	81	243		
	a) con complicazioni respiratorie indicate . . . . .	78	30	95	38	105	43	141	56	163		
	b) senza complicazioni respiratorie indicate . . . . .	48	24	42	22	39	25	50	25	80		
13	Dissenteria . . . . .	9	5	9	3	4	2	7	1	6		
	a) amebica . . . . .	4	2	5	1	4	2	4	—	4		
	b) bacillare . . . . .	3	1	1	—	—	—	—	—	1		
	c) non specificata o dovuta ad altre cause . . . . .	2	2	3	2	—	—	3	1	1		
15	Risipola . . . . .	16	7	12	4	18	7	23	9	29		
16	Poliomielite anteriore acuta e poliencefalite acuta . . . . .	—	—	1	—	1	—	—	—	—		
17	Encefalite letargica o epidemica . . . . .	35	11	39	15	21	11	24	18	29		
18	Meningite cerebro-spinale epidemica . . . . .	14	3	10	5	7	3	5	2	6		
20	Pustola maligna o carbonchio (bacillus anthracis) . . . . .	4	1	7	1	5	—	6	2	3		
21	Rabbia . . . . .	—	—	—	—	—	—	—	—	—		
22	Tetano . . . . .	38	16	35	16	29	10	36	13	37		
23 a 32	<b>Tubercolosi :</b>	<b>3.258</b>	<b>1.437</b>	<b>2.685</b>	<b>1.053</b>	<b>2.224</b>	<b>807</b>	<b>1.960</b>	<b>669</b>	<b>1.661</b>	<b>61</b>	<b>61</b>
23	dell'apparato respiratorio (compresi i gangli tra- cheo-bronchiali) . . . . .	2.799	1.192	2.322	860	1.914	637	1.676	524	1.388	46	46
24	delle meningi e del sistema nervoso centrale . . . . .	97	54	76	42	45	23	41	21	26	1	1
25	degli intestini e del peritoneo (compresi i gangli mesenterici e retroperitoneali) . . . . .	108	64	78	45	65	46	60	32	61	3	3
26	della colonna vertebrale . . . . .	52	27	45	25	35	24	41	22	45	2	2
27	delle ossa e delle articolazioni (colonna vertebrale eccettuata) . . . . .	65	26	42	17	48	25	57	31	58	4	4
28	della pelle e del tessuto cellulare sottocutaneo . . . . .	3	3	4	1	7	3	5	2	6	—	—
29	del sistema linfatico (eccettuati i gangli bronchiali, mesenterici e retroperitoneali) . . . . .	4	3	6	4	6	1	8	5	7	—	—
30	dell'apparato genito-urinario . . . . .	55	24	41	18	38	15	26	9	26	—	—
31	Altre localizzazioni della tubercolosi . . . . .	—	—	3	1	4	1	3	1	1	—	—
32	Tubercolosi disseminata . . . . .	76	44	68	40	62	32	43	22	43	1	1
	a) acuta . . . . .	18	5	19	10	17	7	12	5	14	—	—
	b) cronica . . . . .	11	9	15	9	7	4	5	3	2	—	—
	c) non specificata . . . . .	47	30	36	21	38	21	26	14	27	—	—
33	Lebbra . . . . .	5	2	1	1	2	—	—	—	1	—	—
34	Sifilide . . . . .	69	22	83	28	121	36	139	46	142	3	3
	a) congenita . . . . .	2	1	2	2	2	1	1	1	1	—	—
	b) acquisita . . . . .	3	3	2	—	1	—	2	1	3	—	—
	c) non specificata . . . . .	64	18	79	26	118	35	136	44	138	3	3
35	Infezione gonococcica e altre malattie veneree . . . . .	1	—	3	1	1	1	1	1	—	—	—
36	Infezione purulenta e setticemia, non puerperali . . . . .	102	46	124	59	146	78	153	75	162	6	6
	a) setticemia . . . . .	96	43	111	56	130	73	138	71	144	5	5
	b) piemia . . . . .	5	3	13	3	16	5	14	4	16	—	—
	c) cangrena gassosa . . . . .	1	—	—	—	—	—	1	—	2	—	—
38	Malaria . . . . .	44	9	47	9	37	7	32	8	36	1	1
	a) febbre malarica . . . . .	37	5	33	4	21	3	23	6	25	—	—
	b) cachessia palustre . . . . .	7	4	14	5	16	4	9	2	11	—	—
39	Altre malattie dovute a protozoi parassiti . . . . .	—	—	5	—	1	—	1	—	1	—	—
40	Anchilostomiasi . . . . .	—	—	—	—	1	—	1	1	2	—	—
41	Cisti idatica . . . . .	7	4	12	4	13	5	14	9	6	—	—
	a) del fegato . . . . .	5	3	9	3	7	3	9	6	3	—	—
	b) altre localizzazioni . . . . .	2	1	3	1	6	2	5	3	3	—	—

(a) Cfr. la nota (a) a pag. 210.

cause, età e sesso. — Italia.  
1941

ALLA MORTE

60-64 ANNI		65-69 ANNI		70-74 ANNI		75-79 ANNI		80-84 ANNI		85-89 ANNI		90 ED OLTRE		ETÀ IGNOTA		NUMERI DELL'ELENCO NOSOLOGICO (Nom. dett.)	
MF	F	MF	F	MF	F	MF	F	MF	F	MF	F	MF	F	MF	F		
13	14	15	16	17	18	19	20	21	22	23	24	25	26	27	28		29
2.229	952	2.004	917	1.764	930	1.662	868	1.134	688	594	366	179	113	2			
80	46	63	35	35	24	16	5	7	6	1	1					1 e 2	
68	41	54	33	27	18	9	3	5	4	1	1					1	
12	5	9	2	8	6	7	2	2	2							2	
																3	
17	7	14	6	15	8	7	4	4	2	1						5	
																6	
																a	
																b	
																c	
				1												7	
		1														8	
1	1	2		1	1											9	
349	167	512	270	726	409	903	480	702	423	402	237	122	72			10	
245	115	387	204	555	307	725	381	548	335	297	170	90	50			a	
104	52	125	66	171	102	178	99	154	88	105	67	32	22			b	
8	6	6	2	6	2	7	2	10	5			2	2			13	
2	2	2		1												a	
2	2	2		1												b	
4	2	4	2	4	2	7	2	10	5			2	2			c	
29	16	43	21	39	12	50	28	36	25	19	7	1				15	
																	16
29	6	21	6	8	5	7	4	4	3								17
4	1	2	1	3	2	1	1										18
3		4		2		5	2			1							20
1				1	1	1		1									21
41	11	31	10	24	9	7	1	2	1	1							22
1.292	536	917	408	531	267	301	157	84	45	25	16	5	4	1		23 a 32	
1.054	396	710	286	399	190	209	104	54	26	17	12	3	2	1		23	
14	6	8	5	4	3					1							24
																	25
53	27	36	23	24	11	8	1	5	2	2							26
42	32	37	21	15	14	7	5	2	1								27
71	45	65	38	58	35	50	34	14	11	3	2	1	1				28
6	5	11	7	9	7	7	4	5	3								29
6	3	8	5	4	3	6	2	1	1	1	1						30
8	4	10	4	5	1	4	1										31
1		2	1			1	1	1	1								32
37	18	30	18	13	3	9	5	2		1	1	1	1				a
6	2	9	5	4	1	1	1										b
3	1	2	1			1	1										c
28	16	19	12	9	2	7	3	2		1	1	1	1				33
1		1	1	1	1	1	1										34
123	38	100	18	42	15	13	3	2	2								a
		1															b
		1															c
123	38	98	18	42	15	13	3	2	2								35
1				2													36
188	89	227	111	294	158	313	168	267	168	136	101	48	35				a
160	74	205	106	274	152	297	180	262	165	150	96	47	34				b
25	13	20	5	12	3	14	6	5	3	5	4	1	1				c
3	2	2		3	3	2	2			1	1						38
40	18	32	17	18	8	18	7	9	5	3	1			1			a
24	10	18	13	9	3	6	2	4	2	1							b
16	8	14	4	9	5	12	5	5	3	2	1						c
1	1	1															39
1	1			2	1												40
9	5	10	4	1	1	3		1		1							41
4	3	4	2	1	1	2											a
5	2	6	2			1		1		1							b

Segue Tav. 86. — Morti  
Segue A.

NUMERI DELL'ELENCO NOSOLOGICO (Nom. dett.)	CAUSE DI MORTE (a)	E T									
		35-39 ANNI		40-44 ANNI		45-49 ANNI		50-54 ANNI		55-59 ANNI	
		MF	F	MF	F	MF	F	MF	F	MF	F
1	2	3	4	5	6	7	8	9	10	11	12
42	Altre malattie dovute a elminti . . . . .	2	2	3	3	2	2	2	—	1	
43	Micosi . . . . .	7	3	3	2	6	2	2	1	4	
44	Altre malattie infettive e parassitarie . . . . .	9	4	13	11	6	3	5	2	4	
	<b>II. - Tumori (neoplasie) . . . . .</b>	<b>1.131</b>	<b>696</b>	<b>1.889</b>	<b>1.123</b>	<b>2.753</b>	<b>1.703</b>	<b>3.818</b>	<b>2.154</b>	<b>4.882</b>	<b>2.5</b>
45 a 53	<b>Cancro e altri tumori maligni . . . . .</b>	<b>568</b>	<b>584</b>	<b>1.649</b>	<b>954</b>	<b>2.479</b>	<b>1.495</b>	<b>3.570</b>	<b>1.979</b>	<b>4.671</b>	<b>2.4</b>
45	Tumori maligni della cavità boccale e della faringe. . . . .	31	7	56	10	81	15	110	15	180	
46	Tumori maligni del tubo digerente e del peritoneo. . . . .	332	158	670	278	1.059	478	1.814	779	2.644	1.1
	a) esofago . . . . .	7	3	22	4	44	8	86	13	155	
	b) stomaco e duodeno . . . . .	181	85	415	145	605	232	1.037	400	1.486	6
	c) retto . . . . .	26	14	44	28	54	35	102	46	153	
	d) fegato e vie biliari . . . . .	63	34	115	54	211	119	355	182	535	2
	e) pancreas . . . . .	12	3	10	4	25	9	51	27	73	
	f) peritoneo . . . . .	10	5	13	11	14	10	16	11	36	
	g) altri organi . . . . .	33	16	51	32	106	65	167	90	208	1
47	Tumori maligni dell'apparato respiratorio . . . . .	82	19	146	40	161	38	233	59	231	3
48	— dell'utero . . . . .	161	161	254	254	403	403	478	478	494	4
49	— degli altri organi genitali della donna . . . . .	16	16	40	40	65	65	51	51	77	1
50	— delle mammelle . . . . .	112	112	204	203	313	310	349	347	346	3
51	— degli organi genito-urinari dell'uomo . . . . .	41	—	52	—	46	—	80	—	135	—
52	— della pelle . . . . .	12	6	17	6	24	4	40	17	67	2
53	— di altri organi o di organi non specificati . . . . .	181	105	210	123	327	182	415	233	497	25
54	Tumori non maligni . . . . .	78	74	122	116	143	135	106	99	64	4
	a) organi genitali della donna . . . . .	69	69	110	110	130	130	95	95	39	3
	b) altri organi . . . . .	9	5	12	6	13	5	11	4	26	1
55	Tumori di cui il carattere maligno non è specificato. . . . .	85	38	118	53	131	73	142	76	147	8
	a) organi genitali della donna . . . . .	7	7	13	13	17	17	28	28	24	2
	b) altri organi . . . . .	78	31	105	40	114	56	114	48	123	6
	<b>III. - Malattie reumatiche, della nutrizione, delle ghiandole endocrine e altre malattie generali. . . . .</b>	<b>274</b>	<b>155</b>	<b>308</b>	<b>192</b>	<b>411</b>	<b>245</b>	<b>551</b>	<b>331</b>	<b>834</b>	<b>47</b>
56	Reumatismo articolare acuto . . . . .	113	66	112	66	107	62	101	59	126	6
57	Reumatismo cronico, osteo-artrite . . . . .	22	14	29	19	52	37	62	37	102	7
58	Gotta . . . . .	—	—	—	—	1	1	4	1	7	—
59	Diabete mellito . . . . .	81	37	80	48	166	86	285	162	492	27
60	Scorbuto . . . . .	—	—	2	1	2	1	—	—	2	—
	a) scorbuto infantile (morbo di Barlow) . . . . .	—	—	—	—	—	—	—	—	—	—
	b) scorbuto . . . . .	—	—	2	1	2	1	—	—	2	—
62	Pellagra . . . . .	2	1	1	—	2	2	6	3	6	—
63	Rachitismo . . . . .	—	—	1	1	—	—	2	2	1	—
64	Osteomalacia . . . . .	—	—	1	1	1	—	1	1	6	—
65	Malattie della ghiandola pituitaria (ipofisi) . . . . .	7	4	3	3	4	4	1	1	2	—
66	Malattie della ghiandola tiroide e delle ghiandole paratiroidi . . . . .	21	18	36	28	42	31	60	52	48	37
	a) gozzo semplice . . . . .	2	1	5	5	6	6	10	10	3	1
	b) gozzo esoftalmico . . . . .	14	13	25	19	30	22	41	36	37	24
	c) mixedema e cretinismo . . . . .	3	2	—	—	2	1	4	1	2	—
	d) tetania . . . . .	1	1	1	1	—	—	1	1	—	—
	e) altre . . . . .	1	1	5	3	4	2	4	4	6	—
67	Malattie del timo . . . . .	—	—	—	—	—	—	—	—	—	—
68	Malattie delle ghiandole o capsule surrenali (malattia d'Addison) non indicate come tubercolari . . . . .	25	13	30	16	25	15	24	11	26	11
69	Altre malattie generali . . . . .	3	2	13	9	9	6	5	2	16	7
	<b>IV. - Malattie del sangue e degli organi ematopoietici</b>	<b>182</b>	<b>98</b>	<b>157</b>	<b>73</b>	<b>213</b>	<b>109</b>	<b>236</b>	<b>113</b>	<b>233</b>	<b>109</b>
70	Stati emorragipari . . . . .	22	16	7	4	11	4	15	11	11	8
	a) porpora primitiva . . . . .	14	11	3	2	7	4	12	9	8	6
	b) emofilia . . . . .	8	5	4	2	4	—	3	2	3	2
71	Anemie . . . . .	52	41	45	32	63	41	81	45	92	43
	a) anemia pernicioosa progressiva . . . . .	32	23	23	17	48	34	59	36	71	30
	b) altre . . . . .	20	18	22	15	15	7	22	9	21	13

(a) Cfr. la nota (a) a pag 210.

cause, età e sesso. — Italia.  
1941

ALLA MORTE

60-64 ANNI		65-69 ANNI		70-74 ANNI		75-79 ANNI		80-84 ANNI		85-89 ANNI		90 ED OLTRE		ETÀ IGNOTA		NUMERI DELL'ELENCO NOSOLOGICO (Nom. dett.)
MF	F	MF	F	MF	F	MF	F	MF	F	MF	F	MF	F	MF	F	
13	14	15	16	17	18	19	20	21	22	23	24	25	26	27	28	
2	1	2	2	2	1	2	2	1	1	1	1	—	—	—	—	42
2	—	4	1	2	1	1	—	1	1	1	1	—	—	—	—	43
7	2	11	4	8	4	6	3	3	1	2	1	1	—	—	—	44
<b>5.913</b>	<b>2.839</b>	<b>6.578</b>	<b>3.140</b>	<b>6.040</b>	<b>2.889</b>	<b>4.475</b>	<b>2.271</b>	<b>1.987</b>	<b>1.058</b>	<b>596</b>	<b>353</b>	<b>94</b>	<b>63</b>	<b>1</b>	—	
<b>5.719</b>	<b>2.717</b>	<b>6.365</b>	<b>3.022</b>	<b>5.834</b>	<b>2.787</b>	<b>4.303</b>	<b>2.183</b>	<b>1.902</b>	<b>1.021</b>	<b>569</b>	<b>339</b>	<b>89</b>	<b>62</b>	<b>1</b>	—	45 a 53
238	35	237	27	240	31	189	52	108	33	34	9	8	2	—	—	45
3.502	1.448	4.119	1.790	3.791	1.761	2.707	1.311	1.064	549	275	170	40	30	1	—	46
152	29	165	42	154	29	100	33	44	6	7	3	—	—	—	—	a
2.061	801	2.537	1.030	2.337	1.033	1.625	740	618	325	153	91	23	17	1	—	b
185	67	215	97	172	79	116	65	65	34	11	8	5	3	—	—	c
695	349	748	385	368	519	275	182	98	64	38	9	8	—	—	—	d
91	45	97	45	85	41	51	28	22	8	6	4	1	1	—	—	e
30	22	24	15	23	20	20	16	9	7	1	1	—	—	—	—	f
288	135	333	176	332	191	276	154	124	71	33	25	2	1	—	—	g
274	76	246	76	190	46	106	37	48	14	11	4	—	—	—	—	47
411	411	324	324	261	261	161	161	86	86	16	16	2	2	—	—	48
60	60	58	58	56	56	35	35	16	16	8	8	1	1	—	—	49
338	331	317	316	236	228	205	201	108	102	52	51	9	9	—	—	50
213	—	268	—	305	—	233	—	98	—	25	—	7	—	—	—	51
83	31	126	56	187	80	192	93	150	76	77	39	13	10	—	—	52
600	325	670	375	568	324	475	293	224	145	71	42	9	8	—	—	53
66	40	89	43	96	31	98	33	51	12	18	5	3	—	—	—	54
30	30	34	34	24	24	29	29	8	8	2	2	—	—	—	—	a
36	10	55	9	72	7	69	4	43	4	16	3	3	—	—	—	b
128	82	124	75	110	71	74	55	34	25	9	9	2	1	—	—	55
23	23	21	21	25	25	19	19	12	12	5	5	—	—	—	—	a
105	59	103	54	85	46	55	36	22	13	4	4	2	1	—	—	b
<b>1.199</b>	<b>687</b>	<b>1.372</b>	<b>808</b>	<b>1.299</b>	<b>769</b>	<b>1.011</b>	<b>579</b>	<b>518</b>	<b>297</b>	<b>161</b>	<b>95</b>	<b>29</b>	<b>17</b>	—	—	
159	86	185	101	165	100	173	111	98	66	33	20	3	3	—	—	56
164	108	216	155	287	181	262	156	174	109	59	38	10	8	—	—	57
22	11	29	11	19	3	27	9	16	4	3	—	1	—	—	—	58
763	419	877	498	768	451	511	282	197	103	58	32	11	3	—	—	59
7	2	4	3	2	2	1	—	1	—	1	—	—	—	—	—	60
—	—	—	—	—	—	—	—	—	—	—	—	—	—	—	—	a
7	2	4	3	2	2	1	—	1	—	1	—	—	—	—	—	b
6	2	4	3	5	2	9	5	—	—	—	—	1	—	—	—	62
—	—	—	—	—	—	—	—	—	—	—	—	—	—	—	—	63
1	1	2	2	3	2	2	2	2	2	1	1	—	—	—	—	64
3	3	2	1	—	—	—	—	—	—	—	—	—	—	—	—	65
50	43	32	25	23	15	14	11	7	4	—	—	2	2	—	—	66
7	5	7	5	7	7	6	6	3	—	—	—	—	—	—	—	a
31	27	21	18	13	10	4	4	—	—	—	—	2	2	—	—	b
3	3	1	1	—	—	1	—	—	—	—	—	—	—	—	—	c
1	1	1	—	—	—	—	—	—	—	—	—	—	—	—	—	d
8	7	2	1	3	3	2	1	1	1	—	—	—	—	—	—	e
1	—	—	—	—	—	—	—	—	—	—	—	—	—	—	—	67
14	7	10	6	10	5	1	—	3	2	—	—	—	—	—	—	68
9	5	11	3	17	8	11	3	19	6	6	4	1	1	—	—	69
<b>254</b>	<b>118</b>	<b>258</b>	<b>109</b>	<b>150</b>	<b>60</b>	<b>92</b>	<b>41</b>	<b>32</b>	<b>13</b>	<b>5</b>	<b>4</b>	—	—	—	—	
17	6	11	7	11	5	6	3	2	1	4	3	—	—	—	—	70
12	4	11	7	9	5	6	3	2	1	3	2	—	—	—	—	a
5	2	—	—	2	—	—	—	—	—	1	1	—	—	—	—	b
111	53	121	42	79	31	46	20	23	11	1	1	—	—	—	—	71
80	36	95	31	59	21	31	15	10	7	1	1	—	—	—	—	a
31	17	26	11	20	10	15	5	13	4	—	—	—	—	—	—	b

Segue Tav. 86. — Morti per  
Segue Anno

NUMERI DELL'ELENCO NOSOLOGICO (Nom. dett.)	CAUSE DI MORTE (a)	E T									
		35-39 ANNI		40-44 ANNI		45-49 ANNI		50-54 ANNI		55-59 ANNI	
		MF	F	MF	F	MF	F	MF	F	MF	F
1	2	3	4	5	6	7	8	9	10	11	12
72	Leucemie e aleucemie . . . . .	94	36	96	32	113	50	125	46	113	48
	a) leucemie vere . . . . .	51	20	37	11	59	31	73	29	59	21
	b) aleucemie . . . . .	43	16	59	21	54	19	52	17	54	27
73	Malattie della milza . . . . .	11	3	5	2	20	13	13	9	13	7
74	Altre malattie del sangue e degli organi ematopoietici . . . . .	3	2	4	3	6	1	2	2	4	3
	<b>V. - Avvelenamenti cronici e intossicazioni . . . . .</b>	<b>24</b>	<b>4</b>	<b>44</b>	<b>9</b>	<b>49</b>	<b>7</b>	<b>53</b>	<b>8</b>	<b>63</b>	<b>10</b>
75	Alcoolismo . . . . .	22	2	39	8	47	7	48	7	57	8
	a) acuto . . . . .	3	—	5	2	3	—	5	1	4	—
	b) cronico . . . . .	19	2	34	6	44	7	43	6	53	8
76	Avvelenamenti cronici da sostanze organiche . . . . .	1	1	1	1	—	—	3	1	1	—
	a) professionali . . . . .	—	—	—	—	—	—	—	—	—	—
	b) altri . . . . .	1	1	1	1	—	—	3	1	1	—
77	Avvelenamenti cronici da sostanze minerali . . . . .	1	1	4	—	2	—	2	—	5	—
	a) professionali . . . . .	—	—	3	—	2	—	2	—	4	—
	b) altri . . . . .	1	1	1	—	—	—	—	—	1	—
	<b>VI. - Malattie del sistema nervoso e degli organi dei sensi . . . . .</b>	<b>1.014</b>	<b>414</b>	<b>1.378</b>	<b>562</b>	<b>1.829</b>	<b>901</b>	<b>2.831</b>	<b>1.406</b>	<b>4.246</b>	<b>2.06</b>
78	Encefalite (non epidemica) . . . . .	42	26	35	18	29	16	24	10	30	1
	a) ascesso del cervello . . . . .	10	6	9	4	8	4	2	—	5	—
	b) altre . . . . .	32	20	26	14	21	12	22	10	25	1
79	Meningite semplice . . . . .	77	41	59	22	61	26	55	23	63	2
80	Atassia locomotrice progressiva . . . . .	8	2	18	3	16	7	28	6	37	—
81	Altre malattie del midollo spinale . . . . .	40	18	39	20	52	24	56	27	67	3
82	Emorragia cerebrale, embolia o trombosi cerebrale . . . . .	275	125	549	267	1.021	575	2.046	1.107	3.404	1.72
	a) emorragia cerebrale . . . . .	180	79	390	181	771	435	1.563	850	2.601	1.30
	b) embolia o trombosi cerebrale . . . . .	57	32	113	66	170	103	334	189	559	30
	c) emiplegia ed altre paralisi senza indicazione della causa . . . . .	38	14	46	20	80	37	149	68	244	11
83	Paralisi progressiva degli alienati . . . . .	110	19	201	34	176	30	152	30	115	3
84	Demenza precoce e altre psicosi . . . . .	193	73	230	91	250	117	253	117	265	11
	a) demenza precoce . . . . .	75	19	88	26	98	35	72	26	65	3
	b) altre psicosi . . . . .	118	54	142	65	152	82	181	91	200	8
85	Epilessia . . . . .	166	62	146	59	121	57	82	31	113	4
86	Convulsioni in bambini di meno di 5 anni . . . . .	—	—	—	—	—	—	—	—	—	—
87	Altre malattie del sistema nervoso . . . . .	75	44	77	39	79	38	108	46	115	4
	a) corea . . . . .	1	—	1	—	4	1	1	—	3	—
	b) nevrite . . . . .	3	—	7	3	8	4	10	6	9	—
	c) paralisi agitante . . . . .	21	9	29	15	25	9	36	16	56	2
	d) sclerosi a placche . . . . .	11	11	12	7	18	13	25	13	21	—
	e) altre . . . . .	32	24	28	14	24	11	36	11	26	—
88	Malattie degli organi della vista . . . . .	—	—	1	1	—	—	3	1	—	—
89	Malattie dell'orecchio e del seno mastoideo . . . . .	28	4	23	8	24	11	24	8	37	1
	a) otite . . . . .	21	2	15	7	17	6	11	5	23	—
	b) altre . . . . .	7	2	8	1	7	5	13	3	14	—
	<b>VII. - Malattie dell'apparato circolatorio . . . . .</b>	<b>1.351</b>	<b>741</b>	<b>1.800</b>	<b>932</b>	<b>2.418</b>	<b>1.222</b>	<b>3.482</b>	<b>1.817</b>	<b>5.162</b>	<b>2.67</b>
90 a 95	<b>Malattie del cuore :</b>	<b>1.284</b>	<b>714</b>	<b>1.680</b>	<b>883</b>	<b>2.249</b>	<b>1.162</b>	<b>3.159</b>	<b>1.687</b>	<b>4.659</b>	<b>2.45</b>
90	Pericardite . . . . .	5	4	8	3	8	6	9	3	2	—
91	Endocardite acuta . . . . .	31	25	25	16	28	10	24	14	25	1
92	Endocardite cronica, comprese le affezioni valvolari . . . . .	634	370	706	438	885	534	1.023	678	1.331	80
93	Malattie del miocardio . . . . .	246	133	415	201	602	320	1.063	568	1.769	99
	a) miocardite acuta . . . . .	15	7	20	8	17	8	25	13	35	1
	b) miocardite cronica e degenerazione del miocardio . . . . .	61	31	118	63	188	98	385	199	677	35
	c) non specificate . . . . .	170	95	277	130	397	214	653	356	1.057	58
94	Malattie delle arterie coronarie e angina pectoris . . . . .	70	13	180	35	266	49	376	74	501	12
95	Altre malattie del cuore . . . . .	298	169	346	190	460	243	664	350	1.031	51
	a) malattie funzionali del cuore . . . . .	7	5	15	9	11	3	18	9	16	—
	b) altre e non specificate . . . . .	291	164	331	181	449	240	646	341	1015	50
96	Aneurisma, eccettuato l'aneurisma del cuore . . . . .	6	2	26	3	34	9	62	14	72	1
97	Arteriosclerosi, eccett. le malattie delle arterie coronarie . . . . .	2	—	11	5	34	14	86	41	218	10
98	Cangrena . . . . .	10	6	18	7	19	6	42	21	64	3
	a) senile . . . . .	—	—	—	—	—	—	1	1	—	—
	b) altre . . . . .	10	6	18	7	19	6	41	20	64	3

(a) Cfr. la nota (a) a pag. 210.

cause, età e sesso. — Italia.  
1941

ALLA MORTE

60-64 ANNI		65-69 ANNI		70-74 ANNI		75-79 ANNI		80-84 ANNI		85-89 ANNI		90 ED OLTRE		ETÀ IGNOTA		NUMERI DELL'ELENCO NOSOLOGICO (Nom. dett.)
MF	F	MF	F	MF	F	MF	F	MF	F	MF	F	MF	F	MF	F	
13	14	15	16	17	18	19	20	21	22	23	24	25	26	27	28	
109	47	112	51	53	21	39	18	5	1	—	—	—	—	—	—	72
69	29	57	28	29	11	14	6	2	—	—	—	—	—	—	—	a
40	18	55	23	24	10	25	12	3	1	—	—	—	—	—	—	b
12	8	12	9	7	3	1	—	1	—	—	—	—	—	—	—	73
5	4	2	—	—	—	—	—	1	—	—	—	—	—	—	—	74
<b>75</b>	<b>10</b>	<b>71</b>	<b>8</b>	<b>54</b>	<b>3</b>	<b>29</b>	<b>4</b>	<b>13</b>	<b>3</b>	<b>3</b>	—	—	—	—	—	—
67	8	70	8	53	3	29	4	12	3	2	—	—	—	—	—	75
2	—	3	—	1	—	—	—	—	—	1	—	—	—	—	—	a
65	8	67	8	52	3	29	4	12	3	1	—	—	—	—	—	b
3	2	1	—	—	—	—	—	1	—	—	—	—	—	—	—	76
3	2	1	—	—	—	—	—	1	—	—	—	—	—	—	—	a
5	—	—	—	1	—	—	—	—	—	1	—	—	—	—	—	77
5	—	—	—	1	—	—	—	—	—	1	—	—	—	—	—	a
<b>6.348</b>	<b>2.999</b>	<b>9.886</b>	<b>4.656</b>	<b>12.876</b>	<b>6.067</b>	<b>14.162</b>	<b>6.745</b>	<b>8.979</b>	<b>4.341</b>	<b>3.343</b>	<b>1.722</b>	<b>620</b>	<b>347</b>	<b>4</b>	<b>1</b>	—
42	21	36	23	16	8	12	10	4	3	1	1	—	—	—	—	78
7	5	1	1	2	—	—	—	—	—	—	—	—	—	—	—	a
35	16	35	22	14	8	12	10	4	3	1	1	—	—	—	—	b
58	17	39	17	19	6	17	5	4	1	4	4	—	—	—	—	79
31	8	48	8	25	8	20	7	2	—	2	1	—	—	—	—	80
100	39	89	29	73	30	69	25	33	15	6	4	—	—	—	—	81
5.547	2.685	9.137	4.358	12.260	5.805	13.707	6.536	8.797	4.261	3.273	1.683	613	344	1	—	82
4.191	2.030	6.687	3.151	8.976	4.190	9.535	4.482	6.074	2.901	2.184	1.119	360	193	1	—	a
944	463	1.718	890	2.326	1.149	2.971	1.445	2.004	989	829	429	200	121	—	—	b
412	192	732	317	958	466	1.201	609	719	371	260	135	53	30	—	—	c
96	14	42	6	35	10	27	9	4	—	6	4	—	—	1	—	83
220	98	201	94	154	75	119	68	37	16	23	10	3	1	1	1	84
40	17	38	18	20	9	17	6	2	—	2	1	—	—	—	—	a
180	81	163	76	134	66	102	62	35	16	21	9	3	1	1	1	b
67	31	67	26	61	23	31	12	13	6	9	5	1	1	1	—	85
151	74	190	83	206	92	147	64	80	38	16	8	3	1	—	—	86
6	4	3	3	1	—	2	—	2	1	1	1	—	—	—	—	a
10	2	13	8	12	7	6	3	8	4	2	1	—	—	—	—	b
87	42	116	47	148	66	103	45	53	24	8	3	—	—	—	—	c
17	10	21	9	16	5	7	4	—	—	—	—	1	—	—	—	d
31	16	37	16	29	14	29	12	17	9	5	3	2	1	—	—	e
1	1	—	—	5	2	4	3	—	—	1	1	—	—	—	—	88
35	11	37	12	22	8	9	6	5	1	2	1	—	—	—	—	89
22	8	22	7	12	4	4	3	4	—	1	—	—	—	—	—	a
13	3	15	5	10	4	5	3	1	1	1	1	—	—	—	—	b
<b>8.122</b>	<b>4.274</b>	<b>12.649</b>	<b>6.731</b>	<b>17.341</b>	<b>9.409</b>	<b>19.557</b>	<b>10.627</b>	<b>14.549</b>	<b>8.021</b>	<b>6.489</b>	<b>3.756</b>	<b>1.700</b>	<b>1.043</b>	<b>2</b>	<b>1</b>	—
<b>7.236</b>	<b>3.917</b>	<b>11.105</b>	<b>6.051</b>	<b>14.684</b>	<b>8.218</b>	<b>15.614</b>	<b>8.781</b>	<b>10.503</b>	<b>6.050</b>	<b>4.341</b>	<b>2.625</b>	<b>1.013</b>	<b>626</b>	<b>1</b>	<b>—</b>	90 a 95
15	9	13	6	13	8	10	7	7	5	1	—	—	—	—	—	90
27	17	42	29	43	27	25	14	19	11	4	3	3	2	—	—	91
2.086	1.227	2.761	1.623	3.601	2.144	3.579	2.091	2.036	1.200	724	445	130	90	—	—	92
2.973	1.617	5.126	2.788	7.058	3.894	8.056	4.497	5.760	3.301	2.507	1.505	624	387	—	—	93
42	22	42	24	49	25	48	27	30	18	13	10	2	1	—	—	a
1.271	704	2.301	1.257	3.289	1.792	3.861	2.158	2.825	1.582	1.240	738	299	177	—	—	b
1.660	891	2.783	1.507	3.720	2.077	4.147	2.312	2.905	1.701	1.254	757	323	209	—	—	c
639	198	758	267	679	263	571	251	291	124	98	49	24	13	—	—	94
1.496	849	2.405	1.338	3.290	1.882	3.373	1.921	2.390	1.409	1.007	623	232	134	1	—	95
19	9	46	20	61	36	53	22	64	44	44	26	12	8	—	—	a
1.477	840	2.359	1.318	3.229	1.846	3.320	1.899	2.326	1.365	963	597	220	126	1	—	b
84	25	79	21	85	37	58	23	25	10	6	2	1	1	—	—	96
494	202	1.036	463	2.020	911	3.237	1.547	3.517	1.753	1.917	1.032	613	376	1	1	97
93	37	157	71	305	124	393	158	338	138	161	67	51	26	—	—	98
4	1	22	12	58	23	82	30	89	35	39	23	20	10	—	—	a
89	36	135	59	247	101	311	128	249	105	122	44	31	16	—	—	b

Segue Tav. 86. — Morti p  
Segue An

NUMERI DELL'ELENCO NOSOLOGICO (Nom. dett.)	CAUSE DI MORTE (a)	E T									
		35-39 ANNI		40-44 ANNI		45-49 ANNI		50-54 ANNI		55-59 ANNI	
		MF	F	MF	F	MF	F	MF	F	MF	F
1	2	3	4	5	6	7	8	9	10	11	12
99	Altre malattie delle arterie . . . . .	24	7	32	13	45	12	63	15	69	
100	Malattie delle vene: varici, emorroidi, flebite, ecc. . . . .	11	5	15	12	9	7	22	14	28	
101	Malattie del sistema linfatico, linfangioite, ecc. . . . .	3	2	2	—	3	—	6	4	6	
102	Anomalie idiopatiche della pressione sanguigna . . . . .	5	3	11	6	21	11	37	20	42	
103	Altre malattie dell'apparato circolatorio . . . . .	6	2	5	3	4	1	5	1	4	
	<b>VIII. - Malattie dell'apparato respiratorio . . . . .</b>	<b>1.500</b>	<b>591</b>	<b>1.883</b>	<b>737</b>	<b>2.053</b>	<b>762</b>	<b>2.679</b>	<b>1.040</b>	<b>3.810</b>	<b>1.5</b>
104	Malattie delle fosse nasali e annessi . . . . .	4	1	—	—	—	—	2	—	—	
105	Malattie della laringe . . . . .	2	—	4	—	3	—	8	3	6	
106	Bronchite . . . . .	97	42	174	76	234	89	348	143	509	2
	a) acuta . . . . .	16	6	21	6	19	3	31	6	58	
	b) cronica . . . . .	50	19	101	48	147	54	226	96	312	1
	c) non specificata . . . . .	31	17	52	24	68	32	91	41	139	
107 a 109	<b>Polmonite, tutte le forme . . . . .</b>	<b>1.051</b>	<b>446</b>	<b>1.270</b>	<b>538</b>	<b>1.313</b>	<b>530</b>	<b>1.760</b>	<b>726</b>	<b>2.498</b>	<b>1.0</b>
107	Broncopolmonite, compresa la bronchite capillare . . . . .	720	323	818	360	860	374	1.224	531	1.724	7
108	Polmonite lobare . . . . .	331	123	452	178	453	156	536	195	774	2
110	Pleuriti . . . . .	130	57	139	51	142	55	153	58	217	8
111	Congestione, edema, embolia, infarto emorragico e trombosi del polmone . . . . .	27	9	26	13	27	8	44	18	78	2
112	Asma . . . . .	40	12	91	34	123	52	173	59	257	10
113	Enfisema polmonare . . . . .	—	—	11	1	18	4	30	7	56	1
114	Altre malattie dell'apparato respiratorio, eccett. la tbc. . . . .	149	24	168	24	193	24	161	26	189	2
	a) polmonite interstiziale cronica, comprese le malattie professionali dell'apparato respiratorio . . . . .	8	1	6	3	12	3	18	3	22	
	b) altre, compresa la cangrena del polmone . . . . .	141	23	162	21	181	21	143	23	167	
	<b>IX. - Malattie dell'apparato digerente . . . . .</b>	<b>1.325</b>	<b>437</b>	<b>1.488</b>	<b>567</b>	<b>1.721</b>	<b>659</b>	<b>2.087</b>	<b>821</b>	<b>2.353</b>	<b>9</b>
115	Malattie della cavità boccale, dei suoi annessi, della faringe, delle tonsille, comprese le vegetazioni adenoidi . . . . .	39	15	40	16	26	13	32	15	37	1
116	Malattie dell'esofago . . . . .	1	—	3	2	1	—	4	1	5	
117	Ulcera dello stomaco e del duodeno . . . . .	375	42	401	58	384	65	393	87	339	8
	a) stomaco . . . . .	227	28	240	37	238	45	252	57	239	6
	b) duodeno . . . . .	148	14	161	21	146	20	141	30	100	1
118	Altre malattie dello stomaco (cancro eccettuato) . . . . .	26	6	21	3	30	8	33	16	44	1
119	Enteriti (al disotto di 2 anni) . . . . .	—	—	—	—	—	—	—	—	—	—
120	Enteriti e ulcera intestinale (da due anni e oltre) . . . . .	176	69	186	75	177	72	232	109	317	13
	a) enterite . . . . .	165	61	173	70	165	67	214	102	299	12
	b) ulcera intestinale . . . . .	11	8	13	5	12	5	18	7	18	
121	Appendicite . . . . .	190	73	154	66	139	66	163	76	152	5
122	Ernia, occlusione intestinale . . . . .	105	31	152	83	173	89	254	113	346	17
	a) ernia . . . . .	29	12	38	22	72	38	110	55	158	8
	b) occlusione intestinale . . . . .	76	19	114	61	101	51	144	58	188	9
123	Altre malattie dell'intestino . . . . .	15	8	17	10	29	14	19	9	25	1
124	Cirrosi del fegato . . . . .	102	34	182	68	347	104	506	151	627	18
	a) alcoolica . . . . .	6	—	10	1	17	2	27	6	25	
	b) non indicata come alcoolica . . . . .	96	34	172	67	330	102	479	145	602	18
125	Altre malattie del fegato (compresa l'atrofia gialla) . . . . .	63	27	57	19	89	34	97	33	141	5
126	Calcolosi biliare . . . . .	26	21	68	54	65	50	94	70	82	6
127	Altre malattie della vescichetta e delle vie biliari . . . . .	50	31	58	36	93	62	104	72	106	7
128	Malattie del pancreas . . . . .	5	2	3	—	10	5	6	2	16	4
129	Peritonite senza causa indicata . . . . .	152	78	146	77	158	77	150	67	116	4
	<b>X. - Malattie dell'apparato urinario e dell'apparato genitale . . . . .</b>	<b>583</b>	<b>357</b>	<b>713</b>	<b>402</b>	<b>805</b>	<b>456</b>	<b>1.021</b>	<b>548</b>	<b>1.359</b>	<b>60</b>
130 a 132	<b>Nefrite :</b>	<b>451</b>	<b>266</b>	<b>578</b>	<b>317</b>	<b>645</b>	<b>371</b>	<b>847</b>	<b>473</b>	<b>1.130</b>	<b>60</b>
130	acuta . . . . .	72	44	72	34	82	47	76	46	103	5
131	cronica . . . . .	175	95	269	149	281	160	435	251	593	31
132	non specificata . . . . .	204	127	237	134	282	164	336	176	434	23
133	Altre malattie dei reni, dei bacinetti e degli ureteri (non comprese le malattie dei reni, da gravidanza) . . . . .	37	22	49	30	57	26	77	38	59	3
	a) pielite . . . . .	28	16	27	16	33	16	40	21	36	1
	b) altre . . . . .	9	6	22	14	24	10	37	17	23	1

(a) Cfr. la nota (a) a pag. 210.

cause, età e sesso. — Italia.  
1941

ALLA MORTE

60-64 ANNI		65-69 ANNI		70-74 ANNI		75-79 ANNI		80-84 ANNI		85-89 ANNI		90 ED OLTRE		ETÀ IGNOTA		NUMERI DELL'ELENCO NOSOLOGICO (Nom. dett.)	
MF	F	MF	F	MF	F	MF	F	MF	F	MF	F	MF	F	MF	F		
13	14	15	16	17	18	19	20	21	22	23	24	25	26	27	28		29
108	37	150	59	132	65	143	63	100	40	44	22	10	7	—	—	99	
50	29	56	32	56	31	49	27	26	10	9	6	7	3	—	—	100	
6	1	6	2	5	3	7	4	2	2	3	1	—	—	—	—	101	
44	24	56	28	51	20	48	20	32	15	7	1	3	2	—	—	102	
7	2	4	4	3	—	8	4	6	3	1	—	2	2	—	—	103	
<b>5.180</b>	<b>2.251</b>	<b>7.297</b>	<b>3.445</b>	<b>9.366</b>	<b>4.615</b>	<b>10.714</b>	<b>5.388</b>	<b>7.874</b>	<b>4.107</b>	<b>3.575</b>	<b>2.007</b>	<b>982</b>	<b>611</b>	<b>1</b>	—	—	
2	—	1	—	—	—	—	—	—	—	—	—	—	—	—	—	104	
6	3	12	3	7	4	5	3	3	—	3	1	—	—	—	—	105	
837	407	1.387	779	2.076	1.117	2.738	1.461	2.351	1.279	1.212	676	408	252	—	—	106	
79	34	119	69	200	115	322	165	260	138	141	77	52	31	—	—	a	
509	245	848	447	1.147	608	1.387	725	1.055	552	451	239	116	71	—	—	b	
249	128	420	263	729	394	1.029	571	1.036	589	620	360	240	150	—	—	c	
<b>3.395</b>	<b>1.522</b>	<b>4.873</b>	<b>2.282</b>	<b>6.142</b>	<b>3.038</b>	<b>6.863</b>	<b>3.439</b>	<b>4.888</b>	<b>2.531</b>	<b>2.125</b>	<b>1.215</b>	<b>524</b>	<b>329</b>	<b>1</b>	—	107 a 109	
2.396	1.092	3.499	1.697	4.619	2.343	5.377	2.751	3.910	2.073	1.729	1.015	425	275	1	—	107	
999	430	1.374	585	1.523	695	1.486	688	978	458	396	200	99	54	—	—	108	
251	84	240	76	218	85	177	67	83	41	22	7	1	1	—	—	110	
86	28	104	45	154	55	159	78	157	81	85	41	23	14	—	—	111	
360	154	483	203	569	258	602	267	318	151	91	50	19	11	—	—	112	
74	19	85	33	114	37	118	54	51	18	21	10	6	4	—	—	113	
169	34	112	24	86	21	52	19	23	6	16	7	1	—	—	—	114	
30	10	11	5	21	9	21	10	10	4	9	6	1	—	—	—	a	
139	24	101	19	65	12	31	9	13	2	7	1	—	—	—	—	b	
<b>2.726</b>	<b>1.093</b>	<b>3.065</b>	<b>1.350</b>	<b>3.123</b>	<b>1.442</b>	<b>2.924</b>	<b>1.414</b>	<b>1.637</b>	<b>849</b>	<b>642</b>	<b>344</b>	<b>170</b>	<b>107</b>	<b>1</b>	—	—	
28	8	33	17	20	7	17	4	7	2	3	1	2	1	—	—	115	
5	—	6	1	11	4	4	2	2	1	2	—	—	—	—	—	116	
351	83	298	85	242	69	164	68	40	23	10	2	—	—	—	—	117	
244	62	220	66	177	53	121	50	30	20	7	2	—	—	—	—	a	
107	21	78	19	65	16	43	18	10	3	3	—	—	—	—	—	b	
62	29	78	37	87	41	74	45	56	28	28	21	7	4	—	—	118	
—	—	—	—	—	—	—	—	—	—	—	—	—	—	—	—	—	119
421	217	629	319	867	466	1.021	543	755	420	326	177	101	61	1	—	120	
401	207	616	315	848	458	1.013	537	744	416	326	177	101	61	1	—	a	
20	10	13	4	19	8	8	6	11	4	—	—	—	—	—	—	b	
115	56	122	57	80	32	65	32	35	23	14	11	1	1	—	—	121	
516	221	604	287	742	336	742	312	414	200	139	65	27	17	—	—	122	
254	109	303	148	376	165	419	157	221	84	73	28	15	10	—	—	a	
262	112	301	139	366	171	323	155	193	116	66	37	12	7	—	—	b	
41	19	37	22	62	30	72	35	49	26	23	13	9	7	—	—	123	
685	194	704	208	529	180	372	136	113	47	26	14	5	2	—	—	124	
24	4	23	1	16	2	11	1	2	1	—	—	—	—	—	—	a	
661	190	681	207	513	178	361	135	111	46	26	14	5	2	—	—	b	
119	53	179	87	132	67	114	55	59	25	21	12	8	7	—	—	125	
79	52	85	59	100	74	66	53	24	14	9	—	—	—	—	—	126	
134	83	135	92	114	70	95	65	42	18	27	16	7	5	—	—	127	
7	4	6	4	1	—	3	1	2	—	1	—	—	—	—	—	128	
163	74	149	75	136	66	115	63	39	22	13	3	3	2	—	—	129	
<b>1.875</b>	<b>816</b>	<b>2.498</b>	<b>1.088</b>	<b>2.977</b>	<b>1.104</b>	<b>3.128</b>	<b>1.093</b>	<b>1.995</b>	<b>689</b>	<b>733</b>	<b>275</b>	<b>165</b>	<b>53</b>	—	—	—	
<b>1.420</b>	<b>728</b>	<b>1.812</b>	<b>996</b>	<b>2.051</b>	<b>1.021</b>	<b>1.979</b>	<b>992</b>	<b>1.241</b>	<b>639</b>	<b>444</b>	<b>244</b>	<b>90</b>	<b>47</b>	—	—	130 a 132	
117	62	117	69	133	56	83	45	47	27	16	9	1	—	—	—	130	
743	371	1.030	570	1.166	617	1.161	603	762	404	290	156	63	37	—	—	131	
560	295	665	357	752	348	735	344	432	208	138	79	26	10	—	—	132	
81	32	101	45	103	33	130	48	57	26	27	12	2	1	—	—	133	
44	16	68	27	71	17	92	28	37	16	17	7	1	1	—	—	a	
37	16	33	18	32	16	38	20	20	10	10	5	1	—	—	—	b	

Segue Tav. 86. — Morti I  
Segue A1

NUMERI DELL'ELENCO NOSOLOGICO (Nom. dett.)	CAUSE DI MORTE (a)	E T										
		35-39 ANNI		40-44 ANNI		45-49 ANNI		50-54 ANNI		55-59 ANNI		
		MF	F	MF	F	MF	F	MF	F	MF	F	
1	2	3	4	5	6	7	8	9	10	11	12	
134	Calcolosi delle vie urinarie . . . . .	21	11	28	13	29	18	29	12	42		
	a) calcolosi dei reni e delle vie urinarie superiori . . . . .	21	11	28	13	25	16	27	12	34		
	b) calcolosi della vescica . . . . .	—	—	—	—	4	2	2	—	8		
	c) calcolosi senza altre indicazioni . . . . .	—	—	—	—	—	—	—	—	—		
135	Malattie della vescica, esclusi i tumori . . . . .	18	5	17	11	24	6	25	8	38		
	a) cistite . . . . .	14	1	15	10	17	6	18	6	31		
	b) altre . . . . .	4	4	2	1	7	—	7	2	7		
136	Malattie dell'uretra, ascesso urinoso, ecc. . . . .	4	1	2	—	5	—	7	—	14		
	a) stenosi uretrale . . . . .	—	—	1	—	3	—	5	—	7		
	b) altre . . . . .	4	1	1	—	2	—	2	—	7		
137	Malattie della prostata . . . . .	—	—	8	—	9	—	18	—	63		
138	Malattie degli organi genitali dell'uomo, non indicate come veneree . . . . .	—	—	—	—	1	—	1	—	3		
139	Malattie degli organi genitali della donna, non desi- gnate come veneree . . . . .	52	52	31	31	35	35	17	17	10		
	a) ovaie, trombe e parametri . . . . .	32	32	16	16	18	18	6	6	3		
	b) utero . . . . .	20	20	14	14	17	17	10	10	6		
	c) mammelle . . . . .	—	—	—	—	—	—	—	—	1		
	d) altre . . . . .	—	—	1	1	—	—	1	1	1		
	<b>XI. - Malattie della gravidanza, parto e puerperio. . . . .</b>	<b>443</b>	<b>443</b>	<b>223</b>	<b>223</b>	<b>32</b>	<b>32</b>	<b>5</b>	<b>5</b>			
140	Aborto con condizioni settiche . . . . .	23	23	11	11	—	—	—	—	—		
141	Aborto, senza indicazione di condizioni settiche, ma comprese le emorragie . . . . .	10	10	10	10	3	3	—	—	—		
142	Gestazione ectopica . . . . .	31	31	8	8	1	1	—	—	—		
143	Altri accidenti della gravid. (non compr. le emorragie)	2	2	1	1	—	—	—	—	—		
144	Emorragia puerperale . . . . .	134	134	80	80	10	10	1	1	—		
	a) da placenta previa . . . . .	49	49	39	39	8	8	—	—	—		
	b) altre emorragie . . . . .	85	85	41	41	2	2	1	1	—		
145	Setticemia e infezioni puerperali (non specificate come conseguenza d'aborto) . . . . .	78	78	24	24	5	5	2	2	—		
	a) setticemia e piemia puerperali . . . . .	78	78	24	24	5	5	2	2	—		
	b) tetano puerperale . . . . .	—	—	—	—	—	—	—	—	—		
146	Albuminuria e eclampsia puerperale . . . . .	80	80	42	42	5	5	—	—	—		
147	Altre forme di tossiemia della gravidanza . . . . .	6	6	1	1	—	—	—	—	—		
148	Phlegmasia alba dolens, embolia o morte improvvisa puerperale (non indicata come settica) . . . . .	21	21	16	16	3	3	2	2	—		
	a) phlegmasia alba dolens e trombosi . . . . .	2	2	3	3	—	—	1	1	—		
	b) embolia o morte improvvisa . . . . .	19	19	13	13	3	3	1	1	—		
149	Altri accidenti del parto . . . . .	56	56	29	29	5	5	—	—	—		
150	Altre malattie non definite o condizioni non specificate del puerperio . . . . .	2	2	1	1	—	—	—	—	—		
	<b>XII. - Malattie della pelle e del tessuto cellulare . . . . .</b>	<b>70</b>	<b>26</b>	<b>79</b>	<b>30</b>	<b>75</b>	<b>33</b>	<b>107</b>	<b>43</b>	<b>105</b>		
151	Foruncoli . . . . .	12	5	18	6	15	4	25	9	18		
152	Flemmone, ascesso caldo . . . . .	51	17	51	22	46	20	68	23	73		
153	Altre malattie della pelle, dei suoi annessi e del tessuto cellulare . . . . .	7	4	10	2	14	9	14	11	14		
	<b>XIII. - Malattie delle ossa e degli organi della loco- mozione . . . . .</b>	<b>27</b>	<b>8</b>	<b>22</b>	<b>8</b>	<b>29</b>	<b>8</b>	<b>31</b>	<b>13</b>	<b>41</b>		
154	Osteomielite infettiva acuta . . . . .	15	1	14	5	10	3	14	4	18		
155	Altre malattie delle ossa eccettuata la tubercolosi . . . . .	6	4	6	2	12	4	9	5	12		
156	Malattie delle articol. e degli altri organi della locomoz. a) articolazioni, eccettuata la tubercolosi e il reumatismo . . . . .	6	3	2	1	7	1	8	4	11		
	b) altri organi della locomozione . . . . .	3	2	2	1	6	1	8	4	11		
		3	1	—	—	1	—	—	—	—		
	<b>XIV. - Vizi di conformazione congeniti . . . . .</b>	<b>8</b>	<b>4</b>	<b>6</b>	<b>3</b>	<b>3</b>	<b>3</b>	<b>1</b>	<b>1</b>	<b>6</b>		
157	Vizi di conformaz. congeniti (non compr. i nati-morti)	8	4	6	3	3	3	1	1	6		
	a) idrocefalia . . . . .	1	—	—	—	—	—	—	—	1		
	b) spina bifida e meningocele . . . . .	1	1	—	—	—	—	—	—	1		
	c) malformazioni congenite del cuore . . . . .	6	3	6	3	1	1	—	—	2		
	d) mostruosità . . . . .	—	—	—	—	—	—	—	—	—		
	e) altri . . . . .	—	—	—	—	2	2	1	1	2		
	<b>XV. - Malattie dell'infanzia . . . . .</b>											
158	Debolezza congenita . . . . .	—	—	—	—	—	—	—	—	—		
159	Nascita prematura (non compresi i nati-morti) . . . . .	—	—	—	—	—	—	—	—	—		
160	Conseguenze del parto (non compresi i nati-morti). a) con indicazione di operazione cesarea . . . . .	—	—	—	—	—	—	—	—	—		
	b) senza indicazione di operazione cesarea . . . . .	—	—	—	—	—	—	—	—	—		

(a) Cfr. la nota (a) a pag. 210.



Segue Tav. 86. — Morti pe  
Segue Ann

NUMERI DELL'ELENCO NOSOLOGICO (Nom. dett.)	CAUSE DI MORTE (a)	E T										
		35-39 ANNI		40-44 ANNI		45-49 ANNI		50-54 ANNI		55-59 ANNI		
		MF	F	MF	F	MF	F	MF	F	MF	F	
1.	2.	3.	4.	5.	6.	7.	8.	9.	10.	11.	12.	
161	Altre malattie speciali dell'infanzia . . . . .	—	—	—	—	—	—	—	—	—	—	—
	a) atelectasia . . . . .	—	—	—	—	—	—	—	—	—	—	—
	b) ittero dei neonati . . . . .	—	—	—	—	—	—	—	—	—	—	—
	c) sclerema e altre . . . . .	—	—	—	—	—	—	—	—	—	—	—
	<b>XVI. - Senilità . . . . .</b>	—	—	—	—	—	—	—	—	—	—	—
162	Senilità . . . . .	—	—	—	—	—	—	—	—	—	—	—
	a) con demenza senile . . . . .	—	—	—	—	—	—	—	—	—	—	—
	b) senza demenza senile . . . . .	—	—	—	—	—	—	—	—	—	—	—
	<b>XVII. - Morti violente e accidentali . . . . .</b>	<b>1.049</b>	<b>165</b>	<b>1.073</b>	<b>189</b>	<b>1.082</b>	<b>205</b>	<b>1.078</b>	<b>230</b>	<b>1.058</b>	<b>210</b>	
163 a 171	<b>Suicidi :</b>	<b>206</b>	<b>50</b>	<b>195</b>	<b>55</b>	<b>199</b>	<b>58</b>	<b>222</b>	<b>68</b>	<b>183</b>	<b>31</b>	
163	per ingestione di veleni solidi o liquidi o per as- sorbimento di sostanze corrosive . . . . .	13	6	14	6	9	7	15	9	4	—	
164	da gas tossici . . . . .	6	2	11	7	3	—	6	4	1	—	
165	per impiccamento o strangolamento . . . . .	61	17	65	15	76	19	81	18	59	1	
166	per annegamento . . . . .	23	8	27	15	35	9	44	22	44	1	
167	con arma da fuoco . . . . .	45	—	34	—	33	4	29	2	33	—	
168	con arma da punta e da taglio . . . . .	10	2	6	—	10	1	7	2	8	—	
169	per precipitazione da un luogo elevato . . . . .	28	11	23	10	24	14	25	9	21	—	
170	per schiacciamento . . . . .	13	3	12	2	3	3	8	—	8	—	
171	con altri mezzi . . . . .	7	1	3	—	6	1	7	2	5	—	
172 a 175	<b>Omicidi (1) :</b>	<b>55</b>	<b>9</b>	<b>28</b>	<b>4</b>	<b>28</b>	<b>7</b>	<b>19</b>	<b>3</b>	<b>24</b>	<b>1</b>	
172	Infanticidio (fanciulli al disotto d'un anno) . . . . .	—	—	—	—	—	—	—	—	—	—	
	a) subito dopo la nascita . . . . .	—	—	—	—	—	—	—	—	—	—	
	b) altri, prima d'un anno . . . . .	—	—	—	—	—	—	—	—	—	—	
173	Omicidi con arma da fuoco (persona di un anno e più)	34	4	13	2	11	2	9	2	10	—	
174	Omicidi con arma da taglio e da punta (persone di un anno e più) . . . . .	14	3	9	1	7	3	6	1	6	—	
175	Omicidi con altri mezzi su persone di un anno e più	7	2	6	1	10	2	4	—	8	—	
176 a 194	<b>Morti accidentali :</b>	<b>677</b>	<b>76</b>	<b>742</b>	<b>101</b>	<b>721</b>	<b>94</b>	<b>729</b>	<b>125</b>	<b>735</b>	<b>13</b>	
176	Morsi o punture d'animali velenosi . . . . .	—	—	—	—	—	—	1	—	—	—	
177	Avvelenamenti da alimenti guasti . . . . .	8	2	2	1	4	2	—	—	2	—	
178	Assorbimento di gas tossici . . . . .	16	5	17	4	14	3	18	11	10	—	
179	Altri avvelenamenti accidentali acuti, eccettuati quelli da gas . . . . .	5	1	4	2	4	—	9	1	5	—	
180	Per incendio . . . . .	6	—	6	1	4	—	1	—	2	—	
181	Per ustioni accidentali (diverse da quelle per incendio)	30	9	28	11	29	9	29	9	24	1	
182	Per soffocazione meccanica accidentale . . . . .	1	—	3	—	3	—	2	1	—	—	
183	Per annegamento accidentale . . . . .	61	12	81	13	75	12	83	13	61	1	
184	Per trauma accidentale da arma da fuoco (escluse le ferite di guerra) . . . . .	15	2	17	—	2	—	8	2	11	—	
185	Per trauma accidentale da arma da punta o da taglio (escluse le ferite di guerra) . . . . .	1	—	1	—	—	—	2	—	2	—	
186	Per lesioni accidentali da caduta, schiacciamento, frana	345	30	405	47	416	45	393	62	442	8	
188	Per violenze di animali . . . . .	6	1	6	—	10	1	13	3	14	—	
189	Per fame o sete . . . . .	—	—	1	—	—	—	—	—	—	—	
190	Per freddo eccessivo . . . . .	16	—	9	4	21	2	20	4	30	—	
191	Per caldo eccessivo . . . . .	5	1	1	—	6	2	7	2	9	—	
192	Per fulmine . . . . .	20	4	12	1	10	3	6	3	7	—	
193	Per accidenti dovuti alla corrente elettrica . . . . .	23	3	22	—	16	1	20	—	6	—	
194	Per altri accidenti . . . . .	119	6	127	17	107	14	117	14	110	1	
	a) corpi estranei . . . . .	1	—	—	—	3	2	2	—	2	—	
	b) altri . . . . .	118	6	127	17	104	12	115	14	108	—	
195	Morte violenta, di cui la natura (accidente, omicidio, suicidio) è sconosciuta . . . . .	46	9	49	14	73	20	67	17	77	1	
196	Per ferite di guerra . . . . .	65	21	55	15	59	26	41	17	39	1	
198	Per esecuzione giudiziaria . . . . .	—	—	4	—	2	—	—	—	—	—	
	<b>XVIII. - Cause di morte non determinate . . . . .</b>	<b>225</b>	<b>67</b>	<b>304</b>	<b>111</b>	<b>371</b>	<b>135</b>	<b>510</b>	<b>197</b>	<b>658</b>	<b>2</b>	
199	Morte improvvisa . . . . .	116	29	166	46	205	64	266	86	357	1	
200	Cause non specificate o mal definite . . . . .	109	38	138	65	166	71	244	111	301	1	
	<b>COMPLESSO . . . . .</b>	<b>13.319</b>	<b>6.020</b>	<b>14.798</b>	<b>6.565</b>	<b>16.847</b>	<b>7.662</b>	<b>21.232</b>	<b>9.753</b>	<b>27.300</b>	<b>12.5</b>	

(a) Cfr. la nota (a) a pag. 210.

(1) Cfr. la nota (1) a pag. 190.

cause, età e sesso. — Italia.  
1941

ALLA MORTE

60-64 ANNI		65-69 ANNI		70-74 ANNI		75-79 ANNI		80-84 ANNI		85-89 ANNI		90 ED OLTRE		ETÀ IGNOTA		NUMERI DELL'ELENCO NOSOLOGICO (Nom. dett.)
MF	F	MF	F	MF	F	MF	F	MF	F	MF	F	MF	F	MF	F	
13	14	15	16	17	18	19	20	21	22	23	24	25	26	27	28	
—	—	—	—	—	—	—	—	—	—	—	—	—	—	—	—	161
—	—	—	—	—	—	—	—	—	—	—	—	—	—	—	—	a
—	—	—	—	—	—	—	—	—	—	—	—	—	—	—	—	b
—	—	—	—	—	—	—	—	—	—	—	—	—	—	—	—	c
345	197	1.171	669	4.368	2.434	10.611	5.848	15.967	8.744	11.126	6.323	4.307	2.557	2	2	—
345	197	1.171	669	4.368	2.434	10.611	5.848	15.967	8.744	11.126	6.323	4.307	2.557	2	2	162
57	32	132	71	238	116	310	167	231	125	104	59	26	16	—	—	a
288	165	1.039	598	4.130	2.318	10.301	5.691	15.736	8.619	11.022	6.264	4.281	1.541	2	2	b
1.111	251	955	239	909	252	716	250	442	194	178	85	39	22	41	3	—
197	45	154	28	150	27	110	24	44	4	15	4	2	—	—	—	163 a 171
12	6	11	2	8	4	4	1	—	—	—	—	1	—	—	—	163
7	1	3	—	1	—	3	—	1	—	2	1	—	—	—	—	164
73	8	54	7	47	4	32	5	15	1	1	—	—	—	—	—	165
36	10	27	12	36	10	34	12	6	2	4	2	—	—	—	—	166
21	1	16	—	22	—	8	—	9	—	—	—	—	—	—	—	167
14	3	6	1	7	1	5	—	5	—	—	—	—	—	—	—	168
23	13	27	5	20	7	17	5	8	1	7	1	1	—	—	—	169
6	1	9	1	6	—	3	1	—	—	—	—	—	—	—	—	170
5	2	1	—	3	1	4	—	—	—	1	—	—	—	—	—	171
22	4	13	5	7	4	7	3	2	1	—	—	—	—	—	—	172 a 175
—	—	—	—	—	—	—	—	—	—	—	—	—	—	—	—	172
—	—	—	—	—	—	—	—	—	—	—	—	—	—	—	—	a
—	—	—	—	—	—	—	—	—	—	—	—	—	—	—	—	b
9	—	4	1	2	2	—	—	—	—	—	—	—	—	—	—	173
5	1	2	1	1	1	2	1	2	1	—	—	—	—	—	—	174
8	3	7	3	4	1	5	2	—	—	—	—	—	—	—	—	175
778	165	677	168	639	184	508	184	349	165	142	69	29	18	18	1	176 a 194
—	—	1	—	—	—	—	—	—	—	—	—	—	—	—	—	176
—	—	2	1	—	—	2	—	—	—	—	—	—	—	—	—	177
20	4	11	4	17	8	13	8	10	5	1	—	—	—	—	—	178
11	4	2	—	7	3	3	1	2	—	—	—	—	—	—	—	179
2	1	—	—	2	1	7	1	4	2	3	3	1	—	—	—	180
38	17	44	24	59	40	52	33	49	35	27	19	6	5	2	—	181
—	—	—	—	4	1	1	1	—	—	—	—	—	—	—	—	182
65	15	64	12	62	8	38	6	25	9	8	2	—	—	—	—	183
1	—	8	—	—	—	—	—	—	—	—	—	—	—	—	—	184
—	—	1	—	2	—	—	—	1	—	—	—	—	—	—	—	185
487	104	417	107	392	105	308	111	221	101	88	40	18	10	12	1	186
14	2	13	—	6	2	5	—	1	—	—	—	—	—	—	—	188
—	—	—	—	—	—	—	—	—	—	—	—	—	—	—	—	189
25	1	33	2	27	4	21	4	14	2	4	1	—	—	1	—	190
12	1	7	—	2	—	3	2	1	—	1	1	—	—	—	—	191
4	1	1	—	2	—	1	1	—	—	—	—	—	—	—	—	192
9	—	1	—	2	1	1	1	—	—	—	—	—	—	—	—	193
90	15	72	18	55	11	53	15	21	11	10	3	4	3	3	—	194
2	—	—	—	2	1	1	—	—	—	—	—	—	—	—	—	a
88	15	72	18	53	10	52	15	21	11	10	3	4	3	3	—	b
80	24	90	26	95	31	81	34	41	18	17	9	8	4	4	—	195
34	13	20	12	18	6	10	5	6	6	4	3	—	—	19	2	196
—	—	1	—	—	—	—	—	—	—	—	—	—	—	—	—	198
808	311	985	417	1.144	513	1.185	544	722	354	312	169	80	44	4	2	—
418	157	546	218	566	249	602	276	352	450	137	78	31	13	2	—	199
390	154	439	199	578	264	583	268	370	204	175	91	49	31	2	2	200
36.376	16.862	49.008	23.669	61.631	30.586	70.460	35.753	55.941	29.399	27.790	15.514	8.375	4.984	58	3	—

NUMERI DELL'ELENCO NOSOLOGICO (Nom. dett.)	CAUSE DI MORTE (a) (Vecchia nomenclatura - Conf. Internaz. 1929)	TOTALE			E					
		M	F	MF	MESE   MESE		DA   MESE A MENO DI   ANNO		I ANNO	
					MF	F	MF	F	MF	F
1	2	3	4	5	6	7	8	9	10	11
	<b>I. - Malattie infettive e parassitarie . . . . .</b>	<b>40.081</b>	<b>34.625</b>	<b>74.706</b>	<b>739</b>	<b>293</b>	<b>4.705</b>	<b>2.241</b>	<b>3.423</b>	<b>1.100</b>
1 e 2	<i>Febbre tifoidea e paratifi . . . . .</i>	<b>2.560</b>	<b>3.637</b>	<b>6.197</b>	—	—	<b>25</b>	<b>9</b>	<b>40</b>	—
1	Febbre tifoidea (tifo addominale) . . . . .	2.379	3.486	5.865	—	—	7	2	30	—
2	Paratifo . . . . .	181	151	332	—	—	18	7	10	—
3	Tifo petecchiale . . . . .	4	1	5	—	—	—	—	—	—
4	Febbre ricorrente . . . . .	—	1	1	—	—	1	1	—	—
5	Febbre ondulante . . . . .	93	90	183	—	—	1	—	—	—
7	Morbillo . . . . .	640	566	1.206	3	2	293	136	441	2
8	Scarlattina . . . . .	56	91	147	—	—	6	2	18	—
9	Tosse convulsa . . . . .	690	905	1.595	36	17	889	490	439	2
10	Difterite . . . . .	1.463	1.303	2.766	17	10	346	146	771	3
11	Influenza . . . . .	2.166	2.080	4.246	83	26	790	373	285	1
	a) con complicazioni respiratorie indicate . . . . .	1.613	1.492	3.105	67	19	624	287	225	—
	b) senza complicazioni respiratorie indicate . . . . .	553	588	1.141	16	7	166	86	60	—
13	Dissenteria . . . . .	268	93	361	—	—	18	8	25	—
	a) amebica . . . . .	95	14	109	—	—	1	—	6	—
	b) bacillare . . . . .	67	41	108	—	—	9	3	11	—
	c) non specificata o dovuta ad altre cause . . . . .	106	38	144	—	—	8	5	8	—
15	Risipola . . . . .	342	299	641	78	35	79	43	15	1
16	Poliomielite anteriore acuta e poliencfalite acuta . . . . .	151	128	279	8	4	41	17	48	2
17	Encefalite letargica o epidemica . . . . .	268	215	483	—	—	—	—	2	—
18	Meningite cerebro-spinale epidemica . . . . .	264	271	535	3	—	127	46	55	3
20	Pustola maligna o carbonchio (bacillus anthracis) . . . . .	59	25	84	—	—	1	—	2	—
21	Rabbia . . . . .	20	2	22	—	—	—	—	—	—
22	Tetano . . . . .	568	278	846	74	24	9	2	9	—
23 a 32	<b>Tubercolosi :</b>	<b>25.519</b>	<b>20.702</b>	<b>46.221</b>	<b>10</b>	<b>3</b>	<b>660</b>	<b>289</b>	<b>737</b>	<b>34</b>
23	dell'apparato respiratorio (compresi i gangli tra- cheo-bronchiali) . . . . .	19.973	15.326	35.299	2	—	179	80	199	10
24	delle meningi e del sistema nervoso centrale . . . . .	2.317	2.226	4.543	7	3	404	175	417	18
25	degli intestini e del peritoneo (compresi i gangli mesenterici e retroperitoneali) . . . . .	837	1.009	1.846	1	—	39	18	53	2
26	della colonna vertebrale . . . . .	355	379	734	—	—	4	2	5	—
27	delle ossa e delle articolazioni (colonna vertebrale eccettuata) . . . . .	443	493	936	—	—	5	2	6	—
28	della pelle e del tessuto cellulare sottocutaneo . . . . .	29	44	73	—	—	—	—	1	—
29	del sistema linfatico (eccettuati i gangli bronchiali mesenterici e retroperitoneali) . . . . .	47	75	122	—	—	3	1	6	—
30	dell'apparato genito-urinario . . . . .	263	172	435	—	—	—	—	—	—
31	Altre localizzazioni della tubercolosi . . . . .	10	15	25	—	—	—	—	—	—
32	Tubercolosi disseminata . . . . .	1.245	963	2.208	—	—	26	11	50	2
	a) acuta . . . . .	551	494	1.045	—	—	23	11	41	2
	b) cronica . . . . .	159	114	273	—	—	1	—	2	—
	c) non specificata . . . . .	535	355	890	—	—	2	—	7	—
33	Lebbra . . . . .	12	9	21	—	—	—	—	—	—
34	Sifilide . . . . .	1.119	612	1.731	224	96	397	166	67	33
	a) congenita . . . . .	335	258	593	182	78	320	132	51	21
	b) acquisita . . . . .	13	7	20	—	—	1	1	—	—
	c) non specificata . . . . .	771	347	1.118	42	18	76	33	16	—
35	Infezione gonococcica e altre malattie veneree . . . . .	4	7	11	—	—	2	2	—	—
36	Infezione purulenta e setticemia non puerperali . . . . .	2.140	2.241	4.381	65	21	624	320	206	104
	a) setticemia . . . . .	1.877	2.039	3.916	57	18	520	264	187	95
	b) piemia . . . . .	239	187	426	8	3	103	56	19	—
	c) gangrena gassosa . . . . .	24	15	39	—	—	1	—	—	—
38	Malaria . . . . .	780	316	1.096	1	1	66	36	46	20
	a) febbre malarica . . . . .	715	297	1.012	1	1	62	35	42	18
	b) cachessia palustre . . . . .	63	19	84	—	—	4	1	4	1
39	Altre malattie dovute a protozoi parassiti . . . . .	(b) 30	(c) 32	62	—	—	3	2	8	5
40	Anchilostomiasi . . . . .	2	3	5	—	—	—	—	—	—
41	Cisti idatica . . . . .	67	59	126	—	—	—	—	—	—
	a) del fegato . . . . .	34	37	71	—	—	—	—	—	—
	b) altre localizzazioni . . . . .	33	22	55	—	—	—	—	—	—

(a) (b) (c) Cfr. le corrispondenti note alle pagg. 258-259.

cause, età e sesso. - Italia.  
1942

ALLA MORTE

2 ANNI		3 ANNI		4 ANNI		5-9 ANNI		10-14 ANNI		15-19 ANNI		20-24 ANNI		25-29 ANNI		30-34 ANNI		NUMERI DELL'ELENCO NOSOLOGICO (Nom. dett.)
MF	F	MF	F	MF	F	MF	F	MF	F	MF	F	MF	F	MF	F	MF	F	
12	13	14	15	16	17	18	19	20	21	22	23	24	25	26	27	28	29	
<b>1.777</b>	<b>877</b>	<b>1.237</b>	<b>600</b>	<b>1.000</b>	<b>489</b>	<b>2.884</b>	<b>1.437</b>	<b>2.774</b>	<b>1.622</b>	<b>6.675</b>	<b>3.671</b>	<b>7.864</b>	<b>3.587</b>	<b>6.862</b>	<b>3.304</b>	<b>6.328</b>	<b>3.019</b>	
55	24	65	34	98	47	404	227	719	427	1.368	745	862	574	517	349	527	310	1 e 2
50	22	62	32	87	41	381	217	694	412	1.332	726	815	558	492	338	506	302	1
5	2	3	2	11	6	23	10	25	15	36	19	47	16	25	11	21	8	2
—	—	—	—	—	—	1	—	—	—	2	1	—	—	1	—	—	—	3
—	—	—	—	—	—	—	—	—	—	—	—	—	—	—	—	—	—	4
1	1	1	1	—	—	2	1	3	1	10	5	16	8	16	6	9	6	5
200	99	93	45	47	20	75	39	20	9	19	10	6	2	2	1	4	1	7
11	7	14	7	9	5	27	15	17	13	16	12	12	8	4	4	4	3	8
131	84	46	29	23	13	25	16	—	—	—	—	2	2	—	—	1	—	9
407	182	297	139	231	118	438	235	117	68	49	24	36	13	14	7	7	3	10
113	56	65	26	57	24	101	45	60	29	86	40	63	40	53	25	61	40	11
72	36	33	12	29	10	52	22	31	19	50	20	36	23	34	13	40	24	a
41	20	32	14	28	14	49	23	29	10	36	20	27	17	19	12	21	16	b
6	1	11	7	10	2	12	8	9	1	14	2	48	2	40	3	28	2	13
1	—	3	—	1	—	1	—	—	—	2	—	15	—	18	2	16	2	a
—	1	3	2	5	1	8	6	7	1	7	2	10	1	2	—	4	—	b
—	—	5	5	4	1	3	2	2	—	5	—	23	1	20	1	8	—	c
5	1	2	—	1	—	5	4	8	4	12	8	11	4	12	3	9	4	15
40	22	13	7	14	6	36	17	23	13	14	8	11	2	8	2	3	—	16
—	—	2	1	1	—	2	—	2	1	6	5	11	5	25	10	39	14	17
51	24	27	14	27	12	89	33	52	29	59	21	31	12	19	12	11	3	18
—	—	—	—	1	—	2	—	2	1	7	1	8	3	2	2	3	1	20
—	—	—	—	—	—	5	—	4	—	3	—	—	—	1	—	3	1	21
11	3	15	4	15	7	83	17	82	16	47	13	19	9	29	20	52	26	22
<b>484</b>	<b>246</b>	<b>387</b>	<b>190</b>	<b>325</b>	<b>166</b>	<b>1.159</b>	<b>583</b>	<b>1.409</b>	<b>883</b>	<b>4.712</b>	<b>2.663</b>	<b>6.496</b>	<b>2.803</b>	<b>5.846</b>	<b>2.748</b>	<b>5.229</b>	<b>2.486</b>	23 a 32
104	48	78	34	81	45	250	141	609	451	3.449	1.993	5.143	2.326	4.867	2.283	4.479	2.105	23
301	158	248	127	195	105	655	327	494	259	589	298	462	172	259	135	183	100	24
35	16	23	10	18	4	82	35	101	53	221	136	273	123	206	117	173	105	25
10	6	6	2	7	3	31	14	37	16	68	36	58	22	83	31	66	29	26
6	3	7	6	2	1	26	11	41	22	65	35	54	20	77	36	51	20	27
—	—	—	—	—	—	2	1	1	1	4	2	3	2	2	1	6	1	28
3	1	1	—	1	1	5	3	7	5	11	8	11	4	8	3	3	2	29
—	—	—	—	1	—	2	1	5	3	18	9	40	13	61	30	56	23	30
—	—	—	—	—	—	2	—	—	—	1	—	2	—	1	1	2	2	31
25	14	24	11	20	7	104	50	114	73	286	146	450	121	282	111	210	99	32
21	12	19	8	16	7	69	34	69	48	152	77	190	65	107	48	91	47	a
1	1	1	1	3	—	9	4	16	9	38	18	59	17	47	13	22	11	b
3	1	4	2	1	—	26	12	29	16	96	51	201	39	128	50	97	41	c
—	—	—	—	—	—	—	—	—	—	—	—	2	1	1	—	1	—	33
17	12	5	2	2	2	7	1	12	6	12	6	17	9	22	8	25	8	34
14	10	4	2	1	1	4	1	3	1	4	1	2	1	1	1	1	—	a
3	2	1	—	1	1	3	—	9	5	8	5	14	7	21	7	24	8	b
—	—	—	—	—	—	—	—	—	—	1	—	—	—	2	2	1	—	c
99	46	58	20	46	26	172	73	140	70	160	79	118	66	135	76	157	84	35
88	40	55	19	44	25	152	65	117	64	147	75	105	63	122	70	132	71	36
10	6	3	1	2	1	19	8	25	6	12	4	12	3	5	19	9	4	a
—	—	—	—	1	—	1	—	—	—	1	—	1	—	1	6	—	—	b
29	15	25	9	18	9	61	33	47	20	42	11	75	12	89	14	132	13	c
27	14	25	9	16	7	56	32	46	20	42	11	68	10	82	12	121	12	38
2	1	—	—	2	2	5	1	1	—	—	—	7	2	7	2	11	1	a
10	4	5	5	4	1	6	4	—	—	4	1	—	—	2	1	—	—	b
—	—	—	—	—	—	1	—	—	—	—	—	—	—	—	—	—	—	39
—	—	—	—	—	—	3	2	3	3	10	5	7	5	8	3	13	7	40
—	—	—	—	—	—	—	—	8	3	5	4	4	3	4	2	6	4	a
—	—	—	—	—	—	3	2	—	—	5	1	3	2	4	1	7	3	b

Segue Tav. 86. — Morti  
Segue A

NUMERI DELL'ELENCO NOSOLOGICO (Nom. dett.)	CAUSE DI MORTE (a) (Vecchia nomenclatura - Conf. Internaz. 1929)	TOTALE			E					
		M	F	MF	MENO   MESE		DA   MESE A MENO DI   ANNO		I ANNO	
					MF	F	MF	F	MF	F
1	2	3	4	5	6	7	8	9	10	11
42	Altre malattie dovute a elminti . . . . .	(b) 2.8	(c) 303	581	1	—	37	18	103	
43	Micosi . . . . .	186	145	331	131	53	130	58	39	
44	Altre malattie infettive e parassitarie . . . . .	(d) 232	(e) 211	443	5	1	160	77	67	
	<b>II. - Tumori (neoplasie)</b> . . . . .	<b>20.264</b>	<b>22.706</b>	<b>42.970</b>	<b>15</b>	<b>8</b>	<b>41</b>	<b>18</b>	<b>47</b>	
45 a 53	<b>Cancro e altri tumori maligni</b> . . . . .	<b>19.378</b>	<b>21.022</b>	<b>40.400</b>	<b>7</b>	<b>2</b>	<b>24</b>	<b>11</b>	<b>36</b>	
45	Tumori maligni della cavità boccale e della faringe . . . . .	1.159	276	1.435	—	—	2	1	3	
46	Tumori maligni del tubo digerente e del peritoneo . . . . .	12.456	10.516	22.972	1	—	9	3	7	
	a) esofago . . . . .	758	225	983	—	—	—	—	—	
	b) stomaco e duodeno . . . . .	7.490	5.620	13.110	—	—	2	1	—	
	c) retto . . . . .	789	610	1.379	—	—	—	—	3	
	f) fegato e vie biliari . . . . .	2.024	2.359	4.383	1	—	5	2	3	
	e) pancreas . . . . .	275	245	520	—	—	—	—	—	
	f) peritoneo . . . . .	82	176	258	—	—	1	—	—	
	g) altri organi . . . . .	1.058	1.281	2.339	—	—	1	—	1	
47	Tumori maligni dell'apparato respiratorio . . . . .	1.368	526	1.894	—	—	—	—	1	
48	— dell'utero . . . . .	—	3.348	3.348	—	—	—	—	—	
49	— degli altri organi genitali della donna . . . . .	—	531	531	—	—	—	—	—	
50	— delle mammelle . . . . .	28	2.739	2.767	—	—	—	—	—	
51	— degli organi genito-urinari dell'uomo . . . . .	1.640	—	1.640	1	—	3	—	3	
52	— della pelle . . . . .	470	360	830	—	—	—	—	1	
53	— di altri organi o di organi non specificati . . . . .	2.257	2.726	4.983	5	2	10	7	21	
54	Tumori non maligni . . . . .	97	670	767	4	3	7	3	3	
	a) organi genitali della donna . . . . .	—	575	575	—	—	—	—	—	
	b) altri organi . . . . .	97	95	192	4	3	7	3	3	
55	Tumori di cui il carattere maligno non è specificato . . . . .	789	1.014	1.803	4	3	10	4	8	
	a) organi genitali della donna . . . . .	—	186	186	—	—	—	—	1	
	b) altri organi . . . . .	789	828	1.617	4	3	10	4	7	
	<b>III. - Malattie reumatiche, della nutrizione, delle ghiandole endocrine e altre malattie generali</b> . . . . .	<b>4.833</b>	<b>6.235</b>	<b>11.068</b>	<b>119</b>	<b>52</b>	<b>579</b>	<b>263</b>	<b>250</b>	<b>11</b>
56	Reumatismo articolare acuto . . . . .	1.159	1.397	2.556	—	—	21	11	8	
57	Reumatismo cronico, osteo-artrite . . . . .	571	1.140	1.711	—	—	—	—	—	
58	Gotta . . . . .	63	34	97	—	—	—	—	—	
59	Diabete mellito . . . . .	2.023	2.510	4.533	—	—	4	2	3	
60	Scorbuto . . . . .	16	11	27	2	—	7	3	2	
	a) scorbuto infantile (morbo di Barlow) . . . . .	7	4	11	1	—	6	2	1	
	b) scorbuto . . . . .	9	7	16	1	—	1	1	1	
61	Berberi . . . . .	2	—	2	—	—	—	—	—	
62	Pellagra . . . . .	8	11	19	—	—	—	—	—	
63	Rachitismo . . . . .	236	196	432	20	9	195	93	107	44
64	Osteomalacia . . . . .	6	32	38	—	—	—	—	—	
65	Malattie della ghiandola pituitaria (ipofisi) . . . . .	14	29	43	—	—	—	—	—	
66	Malattie della ghiandola tiroide e delle ghiandole paratiroidi . . . . .	117	393	510	6	2	12	7	9	
	a) gozzo semplice . . . . .	33	79	112	—	—	—	—	1	
	b) gozzo esoftalmico . . . . .	36	255	291	—	—	—	—	—	
	c) mixedema e cretinismo . . . . .	26	33	59	1	1	2	2	4	
	d) tetania . . . . .	15	10	25	5	1	8	4	4	
	e) altre . . . . .	7	16	23	—	—	2	1	—	
67	Malattie del timo . . . . .	233	186	419	79	39	223	102	59	27
68	Malattie delle ghiandole o capsule surrenali (malattia d'Addison) non indicate come tubercolari . . . . .	117	118	235	—	—	2	2	3	1
69	Altre malattie generali . . . . .	268	178	446	12	2	115	43	59	26
	<b>IV. - Malattie del sangue e degli organi ematopoietici.</b> . . . . .	<b>2.093</b>	<b>1.849</b>	<b>3.942</b>	<b>18</b>	<b>8</b>	<b>389</b>	<b>175</b>	<b>310</b>	<b>143</b>
70	Stati emorragipari . . . . .	270	246	516	17	7	112	48	33	15
	a) porpora primitiva . . . . .	170	185	355	9	4	79	35	26	13
	b) emofilia . . . . .	100	61	161	8	3	33	13	7	2
71	Anemie . . . . .	765	856	1.621	—	—	236	109	220	107
	a) anemia perniziosa progressiva . . . . .	381	445	826	—	—	45	26	58	27
	b) altre . . . . .	384	411	795	—	—	191	83	162	80

(a) Cfr. la nota (a) a pag. 258. — (b), (c), (d), (e) Cfr. le corrispondenti note a pag. 260.

cause, età e sesso. - Italia.  
1942

ALLA MORTE

2 ANNI		3 ANNI		4 ANNI		5-9 ANNI		10-14 ANNI		15-19 ANNI		20-24 ANNI		25-29 ANNI		30-34 ANNI		NUMERI DELL'ELENCO NOSOLOGICO (Nom. dett.)	
MF	F	MF	F	MF	F	MF	F	MF	F	MF	F	MF	F	MF	F	MF	F		30
12	13	14	15	16	17	18	19	20	21	22	23	24	25	26	27	28	29		
81	36	80	47	57	26	139	77	29	17	14	5	3	3	4	2	3	2	42	
		2	2			2		2	1			1	1			1	1	43	
26	14	24	11	14	5	27	7	14	10	8	5	9	3	10	6	5	4	44	
<b>51</b>	<b>29</b>	<b>50</b>	<b>16</b>	<b>28</b>	<b>14</b>	<b>139</b>	<b>57</b>	<b>104</b>	<b>45</b>	<b>193</b>	<b>81</b>	<b>233</b>	<b>97</b>	<b>365</b>	<b>206</b>	<b>662</b>	<b>402</b>		
<b>37</b>	<b>25</b>	<b>34</b>	<b>10</b>	<b>20</b>	<b>8</b>	<b>89</b>	<b>38</b>	<b>52</b>	<b>24</b>	<b>131</b>	<b>49</b>	<b>151</b>	<b>57</b>	<b>278</b>	<b>153</b>	<b>540</b>	<b>323</b>	45 a 53	
1		2		1		5	3	3	2	3		6	3	8	5	15	8	45	
4	3	9	2	4	2	13	6	8	1	19	4	31	11	85	36	183	90	46	
				1	1			1								4	2	a	
																7	17	b	
1	1	7	2			5	2	4	1	4	2	9	2	12	6	25	14	c	
1		2		1		3	2	2		2		3	1	4	2	1		d	
2	2			2	1	5	2	1		8	2	8	2	18	8	24	15	e	
2	2					6	4	5	3	15	4	19	8	27	13	34	12	f	
				1	1					4	4	7	7	34	34	77	77	47	
2	2					1	1	1	1	6	6	5	5	7	7	15	15	48	
1	1									1	1	1	1	17	17	51	51	49	
3		4		2		7		1		2		7		12		27		50	
		1	1			2		1		1		4		1	1	5	3	51	
24	17	18	7	12	5	55	24	33	17	80	30	71	22	87	40	133	67	52	
2	1	2	1	1	1	5	3	4	4	5	3	16	10	26	23	40	35	53	
				1	1			2	2	3	3	9	9	21	21	30	30	54	
2	1	2	1	1	1	5	3	2	2	2	2	7	1	5	2	10	5	a	
12	3	14	5	7	5	45	16	48	17	57	29	66	30	61	30	82	44	b	
12	3	14	5	7	5	45	16	46	15	57	29	66	30	58	27	80	42	a	
<b>141</b>	<b>60</b>	<b>75</b>	<b>37</b>	<b>63</b>	<b>25</b>	<b>291</b>	<b>147</b>	<b>347</b>	<b>186</b>	<b>344</b>	<b>173</b>	<b>258</b>	<b>132</b>	<b>220</b>	<b>100</b>	<b>245</b>	<b>139</b>		
11	6	19	8	27	12	202	109	266	141	254	124	139	67	108	48	117	75	56	
						5	1	6	4	8	4	19	10	13	5	14	7	57	
																1		58	
4	1	2		4		19	10	42	21	41	18	61	31	55	21	66	27	59	
4	1							3	2			1	1			2		60	
3	1																	a	
1								3	2			1	1			2		b	
														2				61	
															1	1	1	62	
54	26	24	9	9	1	12	4	1	1	4	2			1	1			63	
1	1							1		2	1	1	1			1	1	64	
						1	1			3	3	4	2	3	2	2	2	65	
4	3	2	2	4	2	9	4	8	6	15	12	16	15	22	16	18	13	66	
						2	2	3	2	4	3	4	4	3	1	3	3	a	
1	1					1	1	1	1	6	5	9	8	15	14	12	9	b	
2	2	1	1	4	2	3	1	2	1	5	4	2	2	3	1	3	1	c	
1		1	1			1						1	1					d	
21	8	12	4	5	2	5	1	3	3	2		3		1				e	
						1	1	1	1	6	3	6	2	7	2	21	12	68	
42	14	16	10	14	8	37	16	16	7	9	6	8	3	7	4	2	1	69	
<b>116</b>	<b>59</b>	<b>73</b>	<b>34</b>	<b>75</b>	<b>32</b>	<b>204</b>	<b>89</b>	<b>149</b>	<b>63</b>	<b>148</b>	<b>60</b>	<b>131</b>	<b>69</b>	<b>141</b>	<b>73</b>	<b>190</b>	<b>105</b>		
21	8	17	7	16	6	47	20	32	12	24	10	29	15	14	8	19	14	70	
17	8	9	4	10	4	33	15	25	11	14	6	15	9	8	7	17	12	a	
4		8	3	6	2	14	5	7	1	10	4	14	6	6	1	2	2	b	
58	34	30	20	19	9	56	38	32	22	33	17	29	18	31	25	48	34	71	
12	10	11	9	5	1	21	11	17	11	15	7	14	8	20	16	28	20	a	
46	24	19	11	14	8	35	27	15	-11	18	10	15	10	11	9	20	14	b	

Segue Tav. 86. — Morti  
Segue A

NUMERI DELL'ELENCO NOSOLOGICO (Nom. dett.)	CAUSE DI MORTE (a) (Vecchia nomenclatura - Conf. Internaz. 1929)	TOTALE			MENO I MESE		DA I MESE A MENO DI I ANNO		I ANNO		E
		M	F	MF	MF	F	MF	F	MF	F	
		1	2	3	4	5	6	7	8	9	
72	Leucemie e aleucemie . . . . .	936	647	1.583	—	—	30	13	47		
	a) leucemie vere . . . . .	536	405	941	—	—	28	11	44		
	b) aleucemie . . . . .	400	242	642	—	—	2	2	3		
73	Malattie della milza . . . . .	89	79	168	1	1	9	4	7		
74	Altre malattie del sangue e degli organi ematopoietici . . . . .	33	21	54	—	—	2	1	3		
	<b>V. - Avvelenamenti cronici e intossicazioni . . . . .</b>	<b>676</b>	<b>92</b>	<b>768</b>	<b>—</b>	<b>—</b>	<b>2</b>	<b>1</b>	<b>5</b>		
75	Alcoolismo . . . . .	634	74	708	—	—	2	1	—		
	a) acuto . . . . .	66	8	74	—	—	1	—	—		
	b) cronico . . . . .	568	66	634	—	—	1	1	—		
76	Avvelenamenti cronici da sostanze organiche . . . . .	8	4	12	—	—	—	—	—		
	a) professionali . . . . .	—	—	—	—	—	—	—	—		
	b) altri . . . . .	8	4	12	—	—	—	—	—		
77	Avvelenamenti cronici da sostanze minerali . . . . .	34	14	48	—	—	—	—	5		
	a) professionali . . . . .	12	—	12	—	—	—	—	—		
	b) altri . . . . .	22	14	36	—	—	—	—	5		
	<b>VI. - Malattie del sistema nervoso e degli organi dei sensi . . . . .</b>	<b>43.560</b>	<b>36.843</b>	<b>80.403</b>	<b>1.290</b>	<b>551</b>	<b>3.392</b>	<b>1.498</b>	<b>1.170</b>	<b>54</b>	
78	Encefalite (non epidemica) . . . . .	336	270	606	—	—	52	22	37	1	
	a) ascesso del cervello . . . . .	73	49	122	—	—	5	2	1		
	b) altre . . . . .	263	221	484	—	—	47	20	36	1	
79	Meningite semplice . . . . .	1.187	988	2.175	29	11	552	250	229	10	
80	Atassia locomotrice progressiva . . . . .	176	79	255	—	—	—	—	—	—	
81	Altre malattie del midollo spinale . . . . .	482	385	867	3	—	8	1	5	—	
82	Emorragia cerebrale, embolia o trombosi cerebrale . . . . .	31.069	28.915	59.984	10	2	24	10	14	—	
	a) emorragia cerebrale . . . . .	22.328	20.433	42.761	—	—	18	7	8	—	
	b) embolia o trombosi cerebrale . . . . .	6.235	6.304	12.539	4	1	5	3	3	—	
	c) emiplegia ed altre paralisi senza indicazione della causa . . . . .	2.506	2.178	4.684	6	1	1	—	3	—	
83	Paralisi progressiva degli alienati . . . . .	1.019	180	1.199	—	—	—	—	—	—	
84	Demenza precoce e altre psicosi . . . . .	3.475	1.704	5.179	—	—	—	—	—	—	
	a) demenza precoce . . . . .	1.468	553	2.001	—	—	—	—	—	—	
	b) altre psicosi . . . . .	2.007	1.171	3.178	—	—	—	—	—	—	
85	Epilessia . . . . .	1.516	903	2.419	2	2	19	10	24	1	
86	Convulsioni in bambini di meno di 5 anni . . . . .	2.819	2.318	5.137	1.230	530	2.535	1.128	784	37	
87	Altre malattie del sistema nervoso . . . . .	976	811	1.787	3	1	42	15	29	1	
	a) corea . . . . .	28	44	72	—	—	7	2	5	—	
	b) nevrite . . . . .	63	52	115	—	—	—	—	1	—	
	c) paralisi agitante . . . . .	352	312	664	—	—	—	—	—	—	
	d) sclerosi a placche . . . . .	108	109	217	—	—	1	—	—	—	
	e) altre . . . . .	425	294	719	3	1	34	13	23	—	
88	Malattie degli organi della vista . . . . .	35	30	65	5	1	19	7	9	—	
89	Malattie dell'orecchio e del seno mastoideo . . . . .	470	260	730	8	4	141	55	39	18	
	a) otite . . . . .	312	150	462	8	4	102	36	27	14	
	b) altre . . . . .	158	110	268	—	—	39	19	12	4	
	<b>VII. - Malattie dell'apparato circolatorio . . . . .</b>	<b>48.378</b>	<b>54.005</b>	<b>102.383</b>	<b>58</b>	<b>22</b>	<b>255</b>	<b>122</b>	<b>115</b>	<b>60</b>	
90 a 95	<b>Malattie del cuore . . . . .</b>	<b>37.050</b>	<b>43.884</b>	<b>80.934</b>	<b>38</b>	<b>15</b>	<b>217</b>	<b>102</b>	<b>85</b>	<b>43</b>	
90	Pericardite . . . . .	86	62	148	—	—	6	3	3	2	
91	Endocardite acuta . . . . .	264	365	629	8	5	17	8	6	6	
92	Endocardite cronica, comprese le affezioni valvolari . . . . .	9.172	12.893	22.065	—	—	76	37	33	15	
93	Malattie del miocardio . . . . .	16.845	19.574	36.419	11	2	34	16	18	8	
	a) miocardite acuta . . . . .	243	219	462	3	1	7	3	5	—	
	b) miocardite cronica e degenerazione del miocardio . . . . .	8.129	9.591	17.720	—	—	4	2	3	2	
	c) non specificate . . . . .	8.473	9.764	18.237	8	1	23	11	10	6	
94	Malattie delle arterie coronarie e angina pectoris . . . . .	2.931	1.437	4.368	—	—	—	—	—	—	
95	Altre malattie del cuore . . . . .	7.752	9.553	17.305	19	8	84	38	23	12	
	a) malattie funzionali del cuore . . . . .	155	202	357	—	—	4	1	—	—	
	b) altre e non specificate . . . . .	7.597	9.351	16.948	19	8	80	37	23	12	
96	Aneurisma, eccettuato l'aneurisma del cuore . . . . .	410	187	597	—	—	—	—	—	—	
97	Arteriosclerosi, eccett. le malattie delle arterie coronarie . . . . .	8.724	8.113	16.837	—	—	—	—	—	—	
98	Cangrena . . . . .	1.080	814	1.894	7	2	11	7	9	5	
	a) senile . . . . .	188	158	346	—	—	—	—	—	—	
	b) altre . . . . .	892	656	1.548	7	2	11	7	9	5	

(a) Cfr. la nota (a) a pag. 258.

cause, età e sesso. - Italia.  
1942

ALLA MORTE

2 ANNI		3 ANNI		4 ANNI		5-9 ANNI		10-14 ANNI		15-19 ANNI		20-24 ANNI		25-29 ANNI		30-34 ANNI		NUMERI DELL'ELENCO NOSOLOGICO (Nom. dett.)	
MF	F	MF	F	MF	F	MF	F	MF	F	MF	F	MF	F	MF	F	MF	F		30
12	13	14	15	16	17	18	19	20	21	22	23	24	25	26	27	28	29		
31	16	24	7	39	16	97	30	74	24	77	27	65	32	91	37	108	52	72	
26	13	21	6	33	12	63	25	53	17	49	15	24	12	51	22	53	28	a	
5	3	3	1	6	4	34	5	21	7	28	12	41	20	40	15	55	24	b	
2	—	1	—	1	1	1	—	5	1	6	3	8	4	3	1	12	4	73	
4	1	1	—	—	—	3	1	6	4	8	3	—	—	2	2	3	1	74	
5	2	3	2	7	4	5	1	—	—	3	1	—	—	2	—	12	—	—	
1	—	—	—	4	2	3	—	—	—	1	—	—	—	1	—	9	—	75	
1	—	—	—	3	2	2	—	—	—	1	—	—	—	1	—	2	—	a	
—	—	1	1	—	—	—	—	—	—	—	—	—	—	—	—	1	—	b	
—	—	1	1	—	—	—	—	—	—	—	—	—	—	—	—	—	—	76	
—	—	1	1	—	—	—	—	—	—	—	—	—	—	—	—	1	—	a	
4	2	2	1	3	2	2	1	—	—	2	1	—	—	1	—	2	—	b	
4	2	2	1	3	2	2	1	—	—	1	1	—	—	1	—	—	—	77	
—	—	—	—	—	—	—	—	—	—	—	—	—	—	—	—	—	—	a	
—	—	—	—	—	—	—	—	—	—	—	—	—	—	—	—	—	—	b	
521	265	323	149	218	95	556	253	405	197	565	230	631	210	804	270	1.130	398	—	
24	12	19	9	15	6	32	13	37	14	31	16	37	24	28	7	32	20	78	
2	1	3	2	2	1	8	3	13	6	15	7	7	3	7	3	7	3	a	
22	11	16	7	13	5	24	10	24	8	16	9	30	21	21	4	25	17	b	
115	61	83	36	64	25	192	92	123	62	107	51	75	25	71	33	79	38	79	
—	—	—	—	—	—	—	—	—	—	—	—	—	—	—	—	—	—	—	
4	1	2	—	1	—	13	5	20	10	42	16	25	10	30	11	27	12	80	
16	8	5	2	4	—	42	19	30	15	43	19	47	30	99	43	171	77	81	
5	1	3	—	3	—	18	9	15	9	26	13	24	14	58	22	104	42	82	
3	1	—	—	—	—	11	5	5	2	9	4	15	12	26	14	38	24	a	
8	6	2	2	1	—	13	5	10	4	8	2	8	4	15	7	29	11	b	
—	—	—	—	—	—	—	—	—	—	1	1	4	1	8	—	50	3	83	
—	—	—	—	—	—	13	5	27	17	100	26	156	39	258	66	471	116	84	
—	—	—	—	—	—	1	1	—	—	14	2	34	1	104	15	198	40	a	
—	—	—	—	—	—	12	4	27	17	86	24	122	38	154	51	273	76	b	
14	10	8	4	10	6	41	12	77	40	162	65	188	60	219	78	241	97	85	
317	155	175	85	96	48	—	—	—	—	—	—	—	—	—	—	—	—	86	
15	7	13	4	16	5	186	96	44	19	36	20	38	11	55	23	63	25	87	
4	3	3	1	2	1	8	5	4	4	1	1	—	—	2	1	—	—	a	
—	—	—	—	1	—	1	—	3	2	2	—	4	1	1	1	3	1	b	
—	—	—	—	1	—	—	—	2	1	—	—	1	1	4	1	12	6	c	
—	—	—	—	1	—	—	—	1	—	5	4	2	2	13	6	16	6	d	
11	4	10	3	11	3	175	91	34	12	28	14	31	7	35	14	32	12	e	
3	2	5	2	1	—	—	—	2	1	—	—	—	—	2	—	—	—	88	
13	9	13	7	11	5	37	11	45	19	43	16	59	9	31	8	44	9	89	
11	8	5	2	6	2	23	4	24	13	26	10	32	4	20	4	29	4	a	
2	1	8	5	3	3	14	7	21	6	17	6	27	5	11	4	16	5	b	
92	44	67	31	84	41	384	190	513	280	669	337	582	307	758	435	1.080	604	—	
76	36	57	24	79	39	359	179	494	269	658	330	558	297	725	423	1.026	581	90 a 95	
3	2	1	—	3	2	9	4	8	5	9	4	11	2	8	4	4	1	90	
8	6	6	3	12	6	36	16	51	27	44	26	46	34	38	23	48	29	91	
36	16	26	9	29	15	209	111	310	164	423	206	315	172	433	264	565	336	92	
11	4	11	6	10	6	42	16	46	26	71	40	61	36	90	51	165	89	93	
6	2	3	2	2	1	11	7	7	7	11	8	4	3	5	4	15	6	a	
2	1	2	1	1	—	8	3	11	3	24	14	13	7	19	7	42	21	b	
3	1	6	3	7	4	23	6	28	16	36	18	44	26	66	40	108	62	c	
—	—	—	—	—	—	—	—	—	—	2	1	8	4	10	3	27	9	94	
18	8	13	6	25	10	62	32	79	47	109	53	117	49	146	78	217	117	95	
2	1	1	1	—	—	2	2	3	1	2	2	2	2	7	3	8	4	a	
16	7	12	5	25	10	60	30	76	46	107	51	115	47	139	75	209	113	b	
—	—	—	—	—	—	—	—	—	—	1	1	2	2	5	1	9	1	96	
—	—	—	—	—	—	—	—	—	—	—	—	—	—	1	1	1	1	97	
12	5	6	5	2	1	10	6	6	5	1	1	2	1	6	1	11	6	98	
—	—	—	—	—	—	—	—	—	—	—	—	—	—	—	—	—	—	a	
12	5	6	5	2	1	10	6	6	5	1	1	2	1	6	1	11	6	b	

Segue Tav. 86. — Morti  
Segue Ar

NUMERI DELL'ELENCO NOSOLOGICO (Nom. dett.)	CAUSE DI MORTE (a) (Vecchia nomenclatura - Conf. Internaz. 1929)	TOTALE			MENO 1 MESE		DA 1 MESE A MENO DI 1 ANNO		1 ANNO		E I
		M	F	MF	MF	F	MF	F	MF	F	
		3	4	5	6	7	8	9	10	11	
99	Altre malattie delle arterie . . . . .	583	445	1.028	—	—	3	1	—	—	1
100	Malattie delle vene: varici, emorroidi, flebite, ecc. . . . .	192	229	421	3	—	1	—	—	—	
101	Malattie del sistema linfatico, linfangioite, ecc. . . . .	60	49	109	6	3	20	10	—	20	
102	Anomalie idiopatiche della pressione sanguigna . . . . .	228	239	467	—	—	—	—	—	—	
103	Altre malattie dell'apparato circolatorio . . . . .	51	45	96	4	2	3	2	—	—	
	<b>VIII. - Malattie dell'apparato respiratorio . . . . .</b>	<b>54.557</b>	<b>46.354</b>	<b>100.911</b>	<b>3.632</b>	<b>1.608</b>	<b>21.894</b>	<b>9.918</b>	<b>9.329</b>	<b>4.1</b>	
104	Malattie delle fosse nasali e annessi . . . . .	36	20	56	3	2	3	1	—	1	
105	Malattie della laringe . . . . .	2.973	172	3.145	24	10	97	43	—	69	
106	Bronchite . . . . .	7.007	8.241	16.248	771	364	2.880	1.346	—	974	
	a) acuta . . . . .	1.747	1.757	3.504	441	204	1.379	649	—	404	
	b) cronica . . . . .	3.004	2.960	5.964	—	—	28	11	—	49	
	c) non specificata . . . . .	3.222	3.524	6.746	330	160	1.473	686	—	521	
107 a 109	<b>Polmonite, tutte le forme . . . . .</b>	<b>39.753</b>	<b>34.169</b>	<b>73.922</b>	<b>2.787</b>	<b>1.208</b>	<b>18.697</b>	<b>8.432</b>	<b>8.062</b>	<b>3.8</b>	
107	Broncopolmonite, compresa la bronchite capillare . . . . .	30.623	27.333	57.956	2.506	1.084	16.202	7.314	—	6.903	
108	Polmonite lobare . . . . .	9.130	6.836	15.966	281	124	2.495	1.118	—	1.159	
110	Pleuriti . . . . .	2.090	1.189	3.279	3	1	106	50	—	157	
111	Congestione, edema, embolia, infarto emorragico e trombosi del polmone . . . . .	665	569	1.234	39	21	67	27	—	24	
112	Asma . . . . .	1.807	1.328	3.135	—	—	27	12	—	22	
113	Enfisema polmonare . . . . .	370	194	564	2	—	1	—	—	2	
114	Altre malattie dell'apparato respiratorio, eccett. la tbc. a) polmonite interstiziale cronica, comprese le malattie pro- fessionali dell'apparato respiratorio . . . . .	1.656	472	2.128	3	2	16	7	—	18	
	b) altre, compresa la cangrena del polmone . . . . .	105	36	141	—	—	1	1	—	3	
		1.551	436	1.987	3	2	15	8	—	15	
	<b>IX. - Malattie dell'apparato digerente . . . . .</b>	<b>42.550</b>	<b>34.801</b>	<b>77.351</b>	<b>2.347</b>	<b>1.018</b>	<b>28.845</b>	<b>13.325</b>	<b>9.964</b>	<b>5.1</b>	
115	Malattie della cavità boccale, dei suoi annessi, della faringe, delle tonsille, comprese le vegetazioni adenoidi . . . . .	590	540	1.130	57	28	164	69	—	97	
116	Malattie dell'esofago . . . . .	30	22	52	1	1	—	—	—	—	
117	Ulcera dello stomaco e del duodeno . . . . .	3.393	870	4.263	—	—	6	2	—	—	
	a) stomaco . . . . .	2.203	635	2.838	—	—	5	1	—	—	
	b) duodeno . . . . .	1.190	235	1.425	—	—	1	1	—	—	
118	Altre malattie dello stomaco (cancro eccettuato) . . . . .	686	581	1.267	73	26	377	181	—	81	
119	Enteriti (al disotto di 2 anni) . . . . .	20.610	18.689	39.299	2.078	921	27.709	12.871	—	9.512	
120	Enteriti e ulcera intestinale (da due anni e oltre) . . . . .	5.461	4.686	10.147	—	—	—	—	—	—	
	a) enterite . . . . .	5.303	4.570	9.873	—	—	—	—	—	—	
	b) ulcera intestinale . . . . .	158	116	274	—	—	—	—	—	—	
121	Appendicite . . . . .	1.702	1.235	2.937	1	—	13	7	—	10	
122	Ernia, occlusione intestinale . . . . .	3.370	2.839	6.209	80	25	242	55	—	65	
	a) ernia . . . . .	1.492	1.222	2.714	19	3	81	4	—	28	
	b) occlusione intestinale . . . . .	1.878	1.617	3.495	61	22	161	51	—	37	
123	Altre malattie dell'intestino . . . . .	483	487	970	7	3	48	23	—	30	
124	Cirrosi del fegato . . . . .	3.224	1.461	4.685	—	—	15	6	—	19	
	a) alcoolica . . . . .	134	24	158	—	—	—	—	—	—	
	b) non indicata come alcoolica . . . . .	3.090	1.437	4.527	—	—	15	6	—	19	
125	Altre malattie del fegato (compresa l'atrofia gialla) . . . . .	1.000	776	1.776	22	5	129	54	—	59	
126	Calcolosi biliare . . . . .	167	610	777	—	—	5	5	—	—	
127	Altre malattie della vescichetta e delle vie biliari . . . . .	409	702	1.111	4	—	29	12	—	25	
128	Malattie del pancreas . . . . .	40	31	71	—	—	—	—	—	—	
129	Peritonite senza causa indicata . . . . .	1.385	1.272	2.657	24	9	108	40	—	66	
	<b>X. - Malattie dell'apparato urinario e dell'apparato genitale . . . . .</b>	<b>15.334</b>	<b>11.315</b>	<b>26.649</b>	<b>108</b>	<b>45</b>	<b>985</b>	<b>492</b>	<b>835</b>	<b>4</b>	
130 a 132	<b>Nefrite :</b>	<b>9.814</b>	<b>9.983</b>	<b>19.797</b>	<b>92</b>	<b>39</b>	<b>838</b>	<b>418</b>	<b>762</b>	<b>4</b>	
130	acuta . . . . .	2.545	2.602	5.147	90	39	823	409	—	735	
131	cronica . . . . .	4.301	4.475	8.776	—	—	11	6	—	27	
132	non specificata . . . . .	2.968	2.906	5.874	2	—	4	3	—	—	
133	Altre malattie dei reni, dei bacinetti e degli ureteri (non comprese le malattie dei reni, da gravidanza) . . . . .	793	572	1.365	6	1	86	37	—	43	
	a) pielite . . . . .	517	350	867	3	1	49	24	—	29	
	b) altre . . . . .	276	222	498	3	—	37	13	—	14	

(a) Cfr. la nota (a) a pag. 258.

cause, età e sesso. - Italia.  
1942

ALLA MORTE

2 ANNI		3 ANNI		4 ANNI		5-9 ANNI		10-14 ANNI		15-19 ANNI		20-24 ANNI		25-29 ANNI		30-34 ANNI		NUMERI DELL'ELENCO NOSOLOGICO (Nom. dett.)	
MF	F	MF	F	MF	F	MF	F	MF	F	MF	F	MF	F	MF	F	MF	F		30
12	13	14	15	16	17	18	19	20	21	22	23	24	25	26	27	28	29		
—	—	—	—	—	—	1	—	1	—	4	3	4	2	5	2	11	4	99	
—	—	—	—	1	—	3	3	2	2	2	—	6	3	7	3	10	6	100	
3	3	2	—	2	1	4	—	5	2	—	—	3	1	3	1	2	—	101	
—	—	—	—	—	—	—	—	—	—	—	—	1	—	—	—	4	2	102	
1	—	2	2	—	—	7	2	4	1	2	1	2	—	3	3	6	3	103	
<b>2.821</b>	<b>1.385</b>	<b>1.189</b>	<b>595</b>	<b>766</b>	<b>379</b>	<b>1.622</b>	<b>803</b>	<b>881</b>	<b>458</b>	<b>1.191</b>	<b>552</b>	<b>1.184</b>	<b>512</b>	<b>1.058</b>	<b>495</b>	<b>1.354</b>	<b>579</b>		
—	—	—	—	1	1	3	1	3	1	10	2	3	1	3	1	5	—	104	
37	12	28	17	18	9	31	12	2	1	1	1	6	2	4	2	8	6	105	
251	127	75	41	56	28	114	67	58	36	61	22	76	50	63	36	77	36	106	
67	34	19	11	17	6	32	20	10	6	10	3	8	4	10	6	9	4	a	
14	4	7	3	3	1	14	7	19	11	25	11	37	26	28	16	41	20	b	
170	89	49	27	36	21	68	40	29	19	26	8	31	20	25	14	27	12	c	
<b>2.412</b>	<b>1.202</b>	<b>1.041</b>	<b>522</b>	<b>658</b>	<b>328</b>	<b>1.355</b>	<b>670</b>	<b>727</b>	<b>377</b>	<b>911</b>	<b>449</b>	<b>780</b>	<b>364</b>	<b>742</b>	<b>365</b>	<b>929</b>	<b>404</b>	107 a 109	
2.000	1.001	836	422	509	251	1.002	507	536	281	586	299	530	265	515	263	632	283	107	
412	201	205	100	149	77	353	163	191	96	325	150	250	99	227	102	297	121	108	
87	31	30	10	20	9	60	32	53	27	152	54	243	64	132	48	175	67	110	
13	6	2	—	4	1	18	7	8	4	11	6	7	3	17	6	17	11	111	
10	6	6	4	4	2	9	4	3	2	5	1	6	4	13	6	27	13	112	
—	—	—	—	—	—	4	3	—	—	—	—	3	—	2	1	4	3	113	
11	1	7	1	5	1	28	7	27	10	40	17	60	24	82	30	112	39	114	
1	—	—	—	—	—	—	—	—	—	1	1	1	—	4	1	7	2	a	
10	1	7	1	5	1	28	7	27	10	39	16	59	24	78	29	105	37	b	
<b>1.606</b>	<b>798</b>	<b>589</b>	<b>278</b>	<b>388</b>	<b>181</b>	<b>1.075</b>	<b>523</b>	<b>796</b>	<b>336</b>	<b>927</b>	<b>402</b>	<b>898</b>	<b>341</b>	<b>988</b>	<b>432</b>	<b>1.382</b>	<b>505</b>		
65	32	49	21	44	20	111	66	57	30	52	28	52	23	39	19	46	17	115	
1	—	—	—	—	—	1	1	—	—	2	2	2	2	1	1	—	—	116	
—	—	1	1	1	—	8	3	12	3	34	15	70	18	140	25	292	28	117	
—	—	—	—	1	—	4	1	9	3	18	12	36	11	64	15	157	19	a	
—	—	1	1	—	—	4	2	3	—	16	3	34	7	76	10	135	9	b	
36	23	22	11	7	4	20	14	14	6	6	3	8	4	10	4	11	2	118	
—	—	—	—	—	—	—	—	—	—	—	—	—	—	—	—	—	—	119	
1.319	663	377	188	215	98	354	174	150	68	142	65	202	55	201	62	298	94	120	
1.316	661	372	187	214	97	349	171	143	66	135	60	193	54	191	56	283	87	a	
3	2	5	1	1	1	5	3	7	2	7	5	9	1	10	6	15	7	b	
24	13	27	12	30	7	260	111	310	129	395	155	219	76	186	87	203	93	121	
46	11	21	10	16	6	62	25	46	21	68	20	60	17	83	39	109	42	122	
19	—	1	—	2	—	6	2	6	3	9	2	11	—	15	2	20	8	a	
27	11	20	10	14	6	56	23	40	18	59	18	49	17	68	37	89	34	b	
39	18	32	12	25	10	48	21	33	13	28	18	25	16	33	24	28	11	123	
5	1	6	3	3	3	11	5	11	5	7	2	21	10	24	10	58	29	124	
—	—	—	—	—	—	—	—	—	—	—	—	—	—	—	—	—	—	a	
5	1	6	3	3	3	11	5	11	5	7	2	21	10	23	9	57	28	b	
23	9	17	11	10	7	43	19	28	10	42	18	60	27	58	23	82	26	125	
—	—	—	—	—	—	—	—	1	1	3	3	6	2	14	14	25	23	126	
7	5	4	1	9	6	11	4	5	3	13	8	17	10	36	26	51	32	127	
—	—	—	—	1	1	1	1	—	—	1	1	2	1	—	—	10	5	128	
41	23	33	8	27	19	145	70	129	47	134	64	154	80	163	98	169	103	129	
<b>587</b>	<b>288</b>	<b>391</b>	<b>193</b>	<b>306</b>	<b>143</b>	<b>712</b>	<b>352</b>	<b>332</b>	<b>176</b>	<b>363</b>	<b>175</b>	<b>331</b>	<b>168</b>	<b>492</b>	<b>294</b>	<b>538</b>	<b>289</b>		
<b>557</b>	<b>271</b>	<b>373</b>	<b>187</b>	<b>295</b>	<b>139</b>	<b>687</b>	<b>343</b>	<b>307</b>	<b>166</b>	<b>315</b>	<b>149</b>	<b>265</b>	<b>129</b>	<b>383</b>	<b>218</b>	<b>413</b>	<b>209</b>	130 a 132	
534	263	363	181	281	133	647	321	161	85	111	54	68	28	84	48	78	49	130	
18	6	9	6	11	4	36	18	34	17	63	29	63	33	114	61	146	67	131	
5	2	1	—	3	2	4	4	112	64	141	66	134	68	185	109	189	93	132	
19	11	14	6	8	3	20	6	11	7	22	8	24	10	35	23	41	22	133	
9	5	3	1	4	2	7	3	6	4	7	3	11	8	25	16	22	13	a	
10	6	11	5	4	1	13	3	5	3	15	5	13	2	10	7	19	9	b	

Segue Tav. 86. — Morti per  
Segue Ann

NUMERI DELL'ELENCO NOSOLOGICO (Nom. dett.)	CAUSE DI MORTE (a) (Vecchia nomenclatura - Conf. Internaz. 1929)	TOTALE			MENO 1 MESE		DA 1 MESE A MENO DI 1 ANNO		1 ANNO		ET
		M	F	MF	MF	F	MF	F	MF	F	
		3	4	5	6	7	8	9	10	11	
134	Calcolosi delle vie urinarie . . . . .	347	146	493	—	—	—	—	4	—	
	a) calcolosi dei reni e delle vie urinarie superiori . . . . .	198	132	330	—	—	—	—	2	—	
	b) calcolosi della vescica . . . . .	145	13	158	—	—	—	—	2	—	
	c) calcolosi senza altre indicazioni . . . . .	3	1	4	—	—	—	—	—	—	
135	Malattie della vescica, esclusi i tumori . . . . .	955	240	1.195	7	3	43	25	16	12	
	a) cistite . . . . .	750	215	965	6	3	37	23	16	12	
	b) altre . . . . .	205	25	230	1	—	6	2	—	—	
136	Malattie dell'uretra, ascesso urinoso, ecc. . . . .	213	4	217	—	—	4	—	2	1	
	a) stenosi uretrale . . . . .	101	—	101	—	—	—	—	—	—	
	b) altre . . . . .	112	4	116	—	—	4	—	2	1	
137	Malattie della prostata . . . . .	3.170	—	3.170	—	—	—	—	—	—	
138	Malattie degli organi genitali dell'uomo non indicate come veneree . . . . .	42	—	42	1	—	2	—	1	—	
139	Malattie degli organi genitali della donna, non desi- gnate come veneree . . . . .	—	370	370	2	2	12	12	7	7	
	a) ovaie, trombe e parametri . . . . .	—	180	180	—	—	—	—	—	—	
	b) utero . . . . .	—	144	144	—	—	—	—	—	—	
	c) mammelle . . . . .	—	23	23	2	2	7	7	—	—	
	d) altre . . . . .	—	23	23	—	—	5	5	7	7	
	<b>XI. - Malattie della gravidanza, parto e puerperio . . . . .</b>		<b>1.630</b>	<b>1.630</b>							
140	Aborto con condizioni settiche . . . . .	—	134	134	—	—	—	—	—	—	
141	Aborto, senza indicazione di condizioni settiche, ma comprese le emorragie . . . . .	—	40	40	—	—	—	—	—	—	
142	Gestazione ectopica . . . . .	—	108	108	—	—	—	—	—	—	
143	Altri accidenti della gravid. (non compr. le emorragie). . . . .	—	17	17	—	—	—	—	—	—	
144	Emorragia puerperale . . . . .	—	385	385	—	—	—	—	—	—	
	a) da placenta previa . . . . .	—	126	126	—	—	—	—	—	—	
	b) altre emorragie . . . . .	—	259	259	—	—	—	—	—	—	
145	Setticemia e infezioni puerperali (non specificate come conseguenza d'aborto) . . . . .	—	305	305	—	—	—	—	—	—	
	a) setticemia a piemia puerperali . . . . .	—	305	305	—	—	—	—	—	—	
	b) tetano puerperale . . . . .	—	—	—	—	—	—	—	—	—	
146	Albuminuria e eclampsia puerperale . . . . .	—	319	319	—	—	—	—	—	—	
147	Altre forme di tossiemia della gravidanza . . . . .	—	16	16	—	—	—	—	—	—	
148	Plegmasia alba dolens, embolia o morte improvvisa puerperale (non indicata come settica) . . . . .	—	77	77	—	—	—	—	—	—	
	a) plegmasia alba dolens e trombosi . . . . .	—	15	15	—	—	—	—	—	—	
	b) embolia o morte improvvisa . . . . .	—	62	62	—	—	—	—	—	—	
149	Altri accidenti del parto . . . . .	—	207	207	—	—	—	—	—	—	
150	Altre malattie non definite o condizioni non specifi- cate del puerperio . . . . .	—	22	22	—	—	—	—	—	—	
	<b>XII. - Malattie della pelle e del tessuto cellulare . . . . .</b>	<b>1.631</b>	<b>1.119</b>	<b>2.750</b>	<b>93</b>	<b>36</b>	<b>511</b>	<b>232</b>	<b>141</b>	<b>73</b>	
151	Foruncoli . . . . .	271	152	423	3	1	56	23	12	7	
152	Flemmone, ascesso caldo . . . . .	1.096	722	1.818	72	28	274	124	86	41	
153	Altre malattie della pelle, dei suoi annessi e del tes- tuto cellulare . . . . .	264	245	509	18	7	181	85	43	27	
	<b>XIII. - Malattie delle ossa e degli organi della loco- mozione . . . . .</b>	<b>604</b>	<b>453</b>	<b>1.057</b>	<b>6</b>	<b>2</b>	<b>53</b>	<b>25</b>	<b>26</b>	<b>11</b>	
154	Osteomielite infettiva acuta . . . . .	382	264	646	2	1	30	16	17	8	
155	Altre malattie delle ossa eccettuata la tubercolosi . . . . .	77	73	150	—	—	7	3	3	2	
156	Malattie delle articol. e degli altri organi della locomoz. a) articolazioni, eccettuata la tubercolosi e il reumatismo . . . . .	145	116	261	4	1	16	6	6	2	
	b) altri organi della locomozione . . . . .	128	107	235	2	—	10	4	6	1	
		17	9	26	2	1	6	2	—	—	
	<b>XIV. - Vizi di conformazione congeniti . . . . .</b>	<b>1.859</b>	<b>1.555</b>	<b>3.414</b>	<b>2.026</b>	<b>908</b>	<b>879</b>	<b>400</b>	<b>156</b>	<b>73</b>	
157	Vizi di conformaz. congeniti (non compr. i nati-morti). . . . .	1.859	1.555	3.414	2.026	908	879	400	156	73	
	a) idrocefalia . . . . .	196	161	357	89	42	144	62	52	22	
	b) spina bifida e meningocele . . . . .	285	334	619	404	216	187	103	11	7	
	c) malformazioni congenite del cuore . . . . .	864	674	1.538	865	355	385	168	73	41	
	d) mostrosità . . . . .	72	81	153	142	78	3	—	5	1	
	e) altri . . . . .	442	305	747	526	217	160	67	15	1	
	<b>XV. - Malattie dell'infanzia . . . . .</b>	<b>15.846</b>	<b>12.859</b>	<b>28.705</b>	<b>25.443</b>	<b>11.271</b>	<b>3.262</b>	<b>1.588</b>	—	—	
158	Debolezza congenita . . . . .	6.317	5.516	11.833	9.507	4.377	2.326	1.139	—	—	
159	Nascita prematura (non compresi i nati-morti) . . . . .	6.600	5.338	11.938	11.296	5.007	642	331	—	—	
160	Conseguenze del parto (non compresi i nati-morti) . . . . .	696	436	1.132	1.119	432	13	4	—	—	
	a) con indicazione di operazione cesarea . . . . .	11	3	14	13	3	1	—	—	—	
	b) senza indicazione di operazione cesarea . . . . .	685	433	1.118	1.106	429	12	4	—	—	

(a) Cfr. la nota (a) a pag. 258.



Segue Tav. 86. — Morti per  
Segue Anno

NUMERI DELL'ELENCO NOSOLOGICO (Nom. dett.)	CAUSE DI MORTE (a) (Vecchia nomenclatura - Conf. Internaz. 1929)	TOTALE			MENO 1 MESE		DA 1 MESE A MENO DI 1 ANNO		1 ANNO		ET
		M	F	MF	MF	F	MF	F	MF	F	
		3	4	5	6	7	8	9	10	11	
161	Altre malattie speciali dell'infanzia . . . . .	2.233	1.569	3.802	3.521	1.455	281	114	—	—	
	a) atelectasia . . . . .	116	81	197	194	80	3	1	—	—	
	b) ittero dei neonati . . . . .	425	256	681	624	238	57	18	—	—	
	c) sclerema e altre . . . . .	1.692	1.232	2.924	2.703	2.137	221	95	—	—	
	<b>XVI. - Senilità . . . . .</b>	<b>23.071</b>	<b>27.819</b>	<b>50.890</b>	—	—	—	—	—	—	
162	Senilità . . . . .	23.071	27.819	50.890	—	—	—	—	—	—	
	a) con demenza senile . . . . .	609	551	1.160	—	—	—	—	—	—	
	b) senza demenza senile . . . . .	22.462	27.268	49.730	—	—	—	—	—	—	
	<b>XVII. - Morti violente e accidentali . . . . .</b>	<b>15.919</b>	<b>5.325</b>	<b>21.244</b>	<b>54</b>	<b>22</b>	<b>189</b>	<b>80</b>	<b>605</b>	<b>281</b>	
163 a 171	<b>Suicidi :</b>	<b>1.719</b>	<b>637</b>	<b>2.356</b>	—	—	—	—	—	—	
163	per ingestione di veleni solidi o liquidi o per as-										
	orbimento di sostanze corrosive . . . . .	69	122	191	—	—	—	—	—	—	
164	da gas tossici . . . . .	38	32	70	—	—	—	—	—	—	
165	per impiccamento o strangolamento . . . . .	564	135	699	—	—	—	—	—	—	
166	per annegamento . . . . .	223	159	382	—	—	—	—	—	—	
167	con arma da fuoco . . . . .	456	28	484	—	—	—	—	—	—	
168	con arma da punta e da taglio . . . . .	63	12	75	—	—	—	—	—	—	
169	per precipitazione da un luogo elevato . . . . .	175	104	279	—	—	—	—	—	—	
170	per schiacciamento . . . . .	73	29	102	—	—	—	—	—	—	
171	con altri mezzi . . . . .	58	16	74	—	—	—	—	—	—	
172 a 175	<b>Omicidi (1) :</b>	<b>450</b>	<b>157</b>	<b>607</b>	<b>27</b>	<b>9</b>	<b>1</b>	—	<b>1</b>	—	
172	Infanticidio (fanciulli al disotto d'un anno) . . . . .	19	9	28	27	9	1	—	—	—	
	a) subito dopo la nascita . . . . .	15	8	23	23	8	—	—	—	—	
	b) altri, prima d'un anno . . . . .	4	1	5	4	1	1	—	—	—	
173	Omicidi con arma da fuoco (persona di un anno e più)	236	65	301	—	—	—	—	—	—	
174	Omicidi con arma da taglio e da punta (persone di un										
	anno e più) . . . . .	88	44	132	—	—	—	—	—	—	
175	Omicidi con altri mezzi su persone di un anno e più	107	39	146	—	—	—	—	—	—	
176 a 194	<b>Morti accidentali :</b>	<b>10.810</b>	<b>3.339</b>	<b>14.149</b>	<b>22</b>	<b>13</b>	<b>170</b>	<b>72</b>	<b>559</b>	<b>262</b>	
176	Morsi o punture d'animali velenosi . . . . .	10	3	13	—	—	—	—	—	—	
177	Avvelenamenti da alimenti guasti . . . . .	53	34	87	—	—	1	—	—	—	
178	Assorbimento di gas tossici . . . . .	223	141	364	2	1	4	—	4	1	
179	Altri avvelenamenti accidentali acuti, eccettuati quelli										
	da gas . . . . .	110	78	188	—	—	4	2	18	14	
180	Per incendio . . . . .	45	27	72	—	—	4	2	2	1	
181	Per ustioni accidentali (diverse da quelle per incendio).	884	827	1.711	3	1	83	31	284	138	
182	Per soffocazione meccanica accidentale . . . . .	69	44	113	2	—	28	13	25	13	
183	Per annegamento accidentale . . . . .	1.294	336	1.630	1	1	4	—	142	57	
184	Per trauma accidentale da arma da fuoco (escluse le										
	ferite di guerra) . . . . .	248	38	286	—	—	—	—	1	1	
185	Per trauma accidentale da arma da punta o da taglio										
	(escluse le ferite di guerra) . . . . .	13	5	18	—	—	—	—	2	1	
186	Per lesioni accidentali da caduta, schiacciamento, frana	5.559	1.402	6.961	2	2	17	9	65	30	
	Per cataclisma (tutte le morti attribuite ad un cataclisma										
	qualunque sia la sua natura) . . . . .	7	3	10	—	—	—	—	—	—	
187	Per violenze di animali . . . . .	147	26	173	—	—	6	4	1	—	
189	Per fame o sete . . . . .	1	—	1	—	—	—	—	—	—	
190	Per freddo eccessivo . . . . .	366	41	407	4	3	3	2	—	—	
191	Per caldo eccessivo . . . . .	62	20	82	1	—	3	1	4	—	
192	Per fulmine . . . . .	142	45	187	—	—	—	—	1	1	
193	Per accidenti dovuti alla corrente elettrica . . . . .	202	15	217	—	—	1	1	1	—	
194	Per altri accidenti . . . . .	1.375	254	1.629	7	5	12	7	9	5	
	a) corpi estranei . . . . .	8	8	14	—	—	1	1	1	1	
	b) altri . . . . .	1.369	246	1.615	7	5	11	6	8	4	
195	Morte violenta, di cui la natura (accidente, omicidio										
	suicidio) è sconosciuta . . . . .	1.160	363	1.523	3	—	9	5	30	11	
196	Per ferite di guerra . . . . .	1.749	829	2.578	2	—	9	3	15	8	
198	Per esecuzione giudiziaria . . . . .	31	—	31	—	—	—	—	—	—	
	<b>XVIII. - Cause di morte non determinate . . . . .</b>	<b>7.395</b>	<b>5.371</b>	<b>12.766</b>	<b>786</b>	<b>359</b>	<b>1.420</b>	<b>692</b>	<b>513</b>	<b>252</b>	
199	Morte improvvisa . . . . .	2.669	1.622	4.291	31	10	114	53	31	13	
200	Cause non specificate o mal definite . . . . .	4.726	3.749	8.475	755	349	1.306	639	482	235	
	<b>COMPLESSO . . . . .</b>	<b>338.651</b>	<b>304.956</b>	<b>643.607</b>	<b>36.734</b>	<b>16.203</b>	<b>67.401</b>	<b>31.070</b>	<b>26.889</b>	<b>13.412</b>	

(a) Cfr. la nota (a) a pag. 258.

(1) Cfr. la nota (1), a pag. 190.

cause, età e sesso. - Italia.  
1942

ALLA MORTE

2 ANNI		3 ANNI		4 ANNI		5-9 ANNI		10-14 ANNI		15-19 ANNI		20-24 ANNI		25-29 ANNI		30-34 ANNI		NUMERI DELL'ELENCO NOSOLOGICO (Nom. dett.)	
MF	F	MF	F	MF	F	MF	F	MF	F	MF	F	MF	F	MF	F	MF	F		30
12	13	14	15	16	17	18	19	20	21	22	23	24	25	26	27	28	29		
—	—	—	—	—	—	—	—	—	—	—	—	—	—	—	—	—	—	161	
—	—	—	—	—	—	—	—	—	—	—	—	—	—	—	—	—	—	a	
—	—	—	—	—	—	—	—	—	—	—	—	—	—	—	—	—	—	b	
—	—	—	—	—	—	—	—	—	—	—	—	—	—	—	—	—	—	c	
—	—	—	—	—	—	—	—	—	—	—	—	—	—	—	—	—	—	162	
—	—	—	—	—	—	—	—	—	—	—	—	—	—	—	—	—	—	a	
—	—	—	—	—	—	—	—	—	—	—	—	—	—	—	—	—	—	b	
607	276	374	159	279	112	888	270	912	205	1.396	270	1.548	259	1.316	236	1.375	270	163 a 171	
—	—	—	—	—	—	2	—	14	3	123	55	193	61	183	60	207	63	163	
—	—	—	—	—	—	—	—	2	1	23	20	23	17	18	11	21	17	164	
—	—	—	—	—	—	1	—	—	—	2	2	2	2	5	3	9	4	165	
—	—	—	—	—	—	—	—	9	1	26	4	30	9	26	7	65	10	166	
—	—	—	—	—	—	—	—	2	1	14	7	17	13	17	13	30	14	167	
—	—	—	—	—	—	1	—	1	—	29	5	80	4	63	8	41	4	168	
—	—	—	—	—	—	—	—	—	—	1	1	—	—	6	—	4	1	169	
—	—	—	—	—	—	—	—	—	—	16	10	23	10	14	7	22	7	170	
—	—	—	—	—	—	—	—	—	—	11	5	12	6	25	9	6	2	171	
—	—	—	—	—	—	—	—	—	—	1	1	6	—	9	2	9	4	172 a 175	
6	2	2	—	6	2	15	—	27	5	47	10	65	26	43	19	73	18	172	
—	—	—	—	—	—	—	—	—	—	—	—	—	—	—	—	—	—	a	
—	—	—	—	—	—	—	—	—	—	—	—	—	—	—	—	—	—	b	
1	—	—	—	5	1	6	—	15	3	29	6	44	17	25	9	46	8	173	
—	—	1	—	—	—	—	—	5	1	14	3	13	6	11	6	19	6	174	
5	2	1	—	1	1	9	—	7	1	4	1	8	3	7	4	8	4	175	
548	250	335	147	250	103	739	220	696	129	972	134	828	104	714	95	778	114	176 a 194	
1	1	—	—	2	—	—	—	—	—	1	—	1	1	—	—	1	—	176	
5	—	8	1	2	1	14	6	8	4	2	1	1	1	9	5	3	3	177	
2	1	4	2	3	1	3	1	13	3	17	7	21	10	15	9	33	9	178	
19	8	7	5	9	4	16	3	5	4	4	1	6	2	12	9	8	2	179	
2	1	5	2	6	1	3	1	5	2	5	—	3	1	—	—	—	—	180	
304	155	174	82	109	53	111	64	40	25	46	17	34	11	46	8	45	19	181	
11	4	4	1	4	1	6	4	2	—	1	—	1	1	2	1	3	1	182	
111	48	39	12	30	9	104	28	135	10	216	14	132	10	87	7	73	14	183	
2	1	2	1	2	1	22	6	28	7	59	5	46	4	31	2	28	4	184	
—	—	1	1	—	—	3	—	—	—	1	—	4	1	2	—	1	—	185	
70	23	69	29	64	24	333	79	276	47	427	64	420	49	359	38	393	40	186	
—	—	—	—	1	—	4	2	1	—	—	—	1	—	—	—	2	—	187	
2	—	1	1	3	2	10	1	9	1	8	—	10	—	3	1	6	2	188	
—	—	—	—	1	—	1	—	—	—	—	—	—	—	—	—	—	—	189	
2	1	—	—	2	1	2	1	2	—	5	—	2	—	3	—	9	3	190	
2	1	1	—	1	—	7	3	7	3	5	3	2	—	3	1	2	—	191	
1	1	—	—	1	1	5	2	21	6	29	6	7	3	15	3	17	3	192	
1	—	1	—	1	—	8	—	27	1	31	—	8	2	19	1	33	1	193	
13	5	19	10	14	5	85	19	117	16	115	16	129	8	107	10	118	11	194	
2	—	1	1	1	1	—	—	2	—	—	—	—	—	—	—	—	—	a	
11	5	18	9	13	4	85	19	115	16	115	16	129	8	107	10	118	11	b	
27	11	21	7	9	4	53	19	58	12	68	12	67	11	79	15	88	17	195	
26	13	16	5	14	3	79	31	117	56	185	59	390	57	286	47	220	58	196	
—	—	—	—	—	—	—	—	—	—	1	—	5	—	11	—	9	—	198	
143	75	64	31	39	23	121	60	93	33	149	63	119	48	163	63	214	91	199	
18	11	11	5	3	—	27	12	29	7	49	18	41	16	57	12	68	30	200	
125	64	53	26	36	23	94	48	64	26	100	45	78	32	106	51	146	61	200	
8.592	4.218	4.509	2.160	3.337	1.578	9.166	4.294	7.557	3.710	12.858	6.127	14.066	5.962	13.583	6.277	15.108	6.882		

Segue Tav. 86. — Morti per  
Segue Ann

NUMERI DELL'ELENCO NOSOLOGICO (Nom. dett.)	CAUSE DI MORTE (a) (Vecchia nomenclatura - Conf. Internaz. 1929)	35-39 ANNI		40-44 ANNI		45-49 ANNI		50-54 ANNI		55-59 ANNI	
		MF	F	MF	F	MF	F	MF	F	MF	F
		3	4	5	6	7	8	9	10	11	12
	<b>I. - Malattie infettive e parassitarie . . . . .</b>	<b>5.051</b>	<b>2.188</b>	<b>4.436</b>	<b>1.708</b>	<b>3.598</b>	<b>1.388</b>	<b>3.245</b>	<b>1.223</b>	<b>2.900</b>	<b>1.089</b>
1 e 2	<i>Febbre tifoidea e paratifi . . . . .</i>	<b>446</b>	<b>240</b>	<b>305</b>	<b>178</b>	<b>197</b>	<b>126</b>	<b>146</b>	<b>97</b>	<b>152</b>	<b>91</b>
1	Febbre tifoidea (tifo addominale) . . . . .	433	233	292	175	184	119	132	89	134	84
2	Paratifo . . . . .	13	7	13	3	13	7	14	8	18	7
3	Tifo petecchiale . . . . .	—	—	—	—	—	—	1	—	—	—
4	Febbre ricorrente . . . . .	—	—	—	—	—	—	—	—	—	—
5	Febbre ondulante . . . . .	21	9	13	3	10	3	11	6	20	13
7	Morbillo . . . . .	—	—	2	2	—	—	—	—	—	—
8	Scarlattina . . . . .	3	1	1	1	2	2	—	—	1	1
9	Tosse convulsa . . . . .	—	—	—	—	—	—	—	—	—	—
10	Difterite . . . . .	13	8	7	2	—	—	2	1	6	6
11	Influenza . . . . .	60	32	61	28	94	43	111	41	158	72
	a) con complicazioni respiratorie indicate . . . . .	42	21	38	17	66	28	81	30	107	49
	b) senza complicazioni respiratorie indicate . . . . .	18	11	23	11	28	15	30	11	51	23
13	Dissenteria . . . . .	26	2	12	3	6	3	13	8	7	1
	a) amebica . . . . .	11	—	4	1	3	1	5	2	5	—
	b) bacillare . . . . .	5	1	3	—	1	1	4	3	1	—
	c) non specificata o dovuta ad altre cause . . . . .	10	1	5	2	2	1	4	3	1	1
15	Risipola . . . . .	14	6	10	5	22	12	14	7	36	19
16	Poliomielite anteriore acuta e poliencfalite acuta . . . . .	3	2	2	2	3	—	3	2	3	1
17	Encefalite letargica o epidemica . . . . .	64	23	54	16	53	27	41	20	50	19
18	Meningite cerebro-spinale epidemica . . . . .	16	1	21	12	11	8	11	3	12	5
20	Pustola maligna o carbonchio (bacillus anthracis) . . . . .	5	2	11	5	5	2	7	2	2	1
21	Rabbia . . . . .	1	—	—	—	—	—	1	1	1	—
22	Tetano . . . . .	53	27	39	20	54	19	56	20	48	15
23 a 32	<b>Tubercolosi :</b>	<b>3.981</b>	<b>1.691</b>	<b>3.525</b>	<b>1.295</b>	<b>2.812</b>	<b>1.016</b>	<b>2.438</b>	<b>869</b>	<b>1.999</b>	<b>722</b>
23	dell'apparato respiratorio (compresi i gangli tra- cheo-bronchiali) . . . . .	3.457	1.439	3.034	1.030	2.469	815	2.089	678	1.690	553
24	delle meningi e del sistema nervoso centrale . . . . .	90	46	83	42	48	35	47	30	20	9
25	degli intestini e del peritoneo (compresi i gangli mesenterici e retroperitoneali) . . . . .	142	84	119	73	79	53	74	42	62	36
26	della colonna vertebrale . . . . .	46	26	58	30	43	25	38	25	47	30
27	delle ossa e delle articolazioni (colonna vertebrale eccettuata) . . . . .	51	14	40	21	54	34	63	32	67	38
28	della pelle e del tessuto cellulare sottocutaneo . . . . .	2	1	4	2	2	1	4	3	3	2
29	del sistema linfatico (eccettuati i gangli bronchiali mesenterici e retroperitoneali) . . . . .	5	2	4	1	4	1	1	1	8	8
30	dell'apparato genito-urinario . . . . .	52	23	67	28	44	13	32	11	27	9
31	Altre localizzazioni della tubercolosi . . . . .	2	2	3	2	3	2	3	1	4	3
32	Tubercolosi disseminata . . . . .	134	54	113	66	66	37	87	46	71	34
	a) acuta . . . . .	59	21	53	34	25	13	37	17	24	10
	b) cronica . . . . .	17	7	10	6	10	9	13	6	12	7
	c) non specificata . . . . .	58	26	50	26	31	15	37	23	35	17
33	Lebbra . . . . .	2	—	2	1	1	1	2	2	4	2
34	Sifilide . . . . .	74	26	103	30	129	38	164	48	149	30
	a) congenita . . . . .	2	2	—	—	1	—	—	—	—	—
	b) acquisita . . . . .	1	1	4	—	1	—	5	1	1	1
	c) non specificata . . . . .	71	23	99	30	127	38	159	47	148	29
35	Infezione gonococcica e altre malattie veneree . . . . .	2	2	2	—	1	—	—	—	—	—
36	Infezione purulenta e setticemia, non puerperali . . . . .	158	88	152	79	126	69	139	61	172	70
	a) setticemia . . . . .	144	78	139	75	109	64	124	59	150	58
	b) piemia . . . . .	14	10	12	4	17	5	14	2	19	11
	c) cangrena gassosa . . . . .	—	—	1	—	—	—	1	—	3	1
38	Malaria . . . . .	81	15	87	15	56	14	64	25	44	6
	a) febbre malarica . . . . .	78	14	83	15	51	12	59	23	36	5
	b) cachessia palustre . . . . .	3	1	4	—	5	2	5	2	8	1
39	Altre malattie dovute a protozoi parassiti . . . . .	2	2	4	1	1	—	1	—	6	4
40	Anchilostomiasi . . . . .	—	—	1	1	—	—	1	1	1	1
41	Cisti idatica . . . . .	11	5	12	4	9	2	10	5	13	3
	a) del fegato . . . . .	7	3	7	1	4	1	8	4	6	2
	b) altre localizzazioni . . . . .	4	2	5	3	5	1	2	1	7	1

(a) Cfr. la nota (a) a pag. 258.

cause, età e sesso. - Italia.  
1942

ALLA MORTE

60-64 ANNI		65-69 ANNI		70-74 ANNI		75-79 ANNI		80-84 ANNI		85-89 ANNI		90 ED OLTRE		ETÀ IGNOTA		NUMERI DELL'ELENCO NOSOLOGICO (Nom. dett.)
MF	F	MF	F	MF	F	MF	F	MF	F	MF	F	MF	F	MF	F	
13	14	15	16	17	18	19	20	21	22	23	24	25	26	27	28	
<b>2.504</b>	<b>970</b>	<b>2.230</b>	<b>944</b>	<b>1.685</b>	<b>830</b>	<b>1.424</b>	<b>740</b>	<b>878</b>	<b>474</b>	<b>358</b>	<b>218</b>	<b>96</b>	<b>64</b>	<b>33</b>	<b>16</b>	
<b>110</b>	<b>57</b>	<b>80</b>	<b>38</b>	<b>43</b>	<b>26</b>	<b>27</b>	<b>16</b>	<b>5</b>	<b>2</b>	<b>2</b>				<b>4</b>	<b>2</b>	1 e 2
101	53	71	35	32	18	22	13	3	1	2				3	2	1
9	4	9	3	11	8	5	3	2	1					1		2
																3
																4
19	10	6	4	17	8	1		5	4	1	1					5
1																7
1				1												8
1		1	1					1								9
3	1	2	2	3	3											10
203	92	290	141	382	206	480	257	371	191	172	96	47	29			11
145	63	227	107	500	158	379	202	271	140	121	72	35	22			a
58	29	65	34	82	48	101	55	100	51	51	24	12	7			b
18	7	19	6	16	5	11	3	6	3	4	2	1	1	1	1	13
10	3	5		1		1										a
3	3	8	4	7	3	2		1	1			1	1	1	1	b
5	1	6	2	8	2	8		3	5	2	4	2				c
39	9	58	26	60	29	81	33	51	25	17	9	2	1			15
3	1	1	1	1												16
43	19	42	26	31	20	13	9	1								17
6	4	5	1	2												18
8	1	8		5	2	2	1	3								20
1		1		1												21
59	12	43	12	24	1	14	5	5		4	1	2	2			22
<b>1.603</b>	<b>610</b>	<b>1.248</b>	<b>509</b>	<b>671</b>	<b>318</b>	<b>331</b>	<b>182</b>	<b>118</b>	<b>64</b>	<b>17</b>	<b>8</b>	<b>4</b>	<b>3</b>	<b>20</b>	<b>11</b>	23 a 32
1.332	467	982	367	482	207	227	115	76	35	7	3	1		13	10	23
18	11	13	7	7	4									3	1	24
47	24	52	26	29	17	12	7	4	3	1						25
49	30	37	21	21	12	13	12	7	5							26
79	44	89	50	75	48	53	33	19	17	5	2				1	27
4	3	8	5	11	7	8	6	5	3	1	1	2	2	2		28
6	4	11	11	17	11	5	4	1		1						29
9	3	11	4	7	2	2									1	30
				2	2											31
59	24	45	18	20	8	11	5	6	1	2	2	1	1	2	2	32
25	10	12	4	7	3	3	3	1	1							a
5	2	2	1	1	1	1	1	3	3							b
29	12	31	13	12	5	7	1	2		2	2					c
2	1	1	2	2	1	1	1									33
126	32	89	29	47	17	33	7	5	3	3	3			2	2	34
1	1	1												1		a
3	2	2														b
122	29	86	29	47	17	32	7	5	3	3	3					c
																35
209	95	261	123	327	168	397	213	286	168	135	95	38	27	1		36
176	78	234	116	300	160	361	194	281	166	132	95	38	27	1		a
30	16	20	7	25	8	27	11	5	2	1						b
5	1	7		2		9	8			2						c
32	9	42	9	29	15	20	8	7	5	1	1	1	1	1	1	38
27	9	36	8	25	14	19	8	7	5	1	1	1	1	1	1	a
5		6	1	4	1	1										b
	1	1		1		1										39
				1												40
6	4	10	6	6	2	2	1	2	1	1	1					41
2	1	8	5	5	2	1	1	2	1							a
4	3	2	1	1		1				1	1					b

Segue Tav. 86. — Morti  
Segue Ar

NUMERI DELL'ELENCO NOSOLOGICO (Nom. dett.)	CAUSE DI MORTE (a) (Vecchia nomenclatura - Conf. Internaz. 1929)	E									
		35-39 ANNI		40-44 ANNI		45-49 ANNI		50-54 ANNI		55-59 ANNI	
		MF	F	MF	F	MF	F	MF	F	MF	F
1	2	3	4	5	6	7	8	9	10	11	12
42	Altre malattie dovute a elminti . . . . .	3	2	1	1	2	2	2	1	4	
43	Micosi . . . . .	2	—	2	1	1	—	2	1	4	
44	Altre malattie infettive e parassitarie . . . . .	10	4	7	3	3	1	5	2	8	
	<b>II. - Tumori (neoplasie) . . . . .</b>	<b>1.120</b>	<b>693</b>	<b>1.887</b>	<b>1.169</b>	<b>2.857</b>	<b>1.732</b>	<b>3.812</b>	<b>2.245</b>	<b>5.030</b>	<b>2.7</b>
45 a 53	<b>Cancro e altri tumori maligni . . . . .</b>	<b>953</b>	<b>580</b>	<b>1.648</b>	<b>995</b>	<b>2.588</b>	<b>1.541</b>	<b>3.541</b>	<b>2.050</b>	<b>4.793</b>	<b>2.5</b>
45	Tumori maligni della cavità boccale e della faringe . . . . .	18	6	48	16	70	19	99	16	159	
46	Tumori maligni del tubo digerente e del peritoneo . . . . .	317	139	668	295	1.125	516	1.757	809	2.691	1.2
	a) esofago . . . . .	8	2	27	3	47	17	90	16	140	
	b) stomaco e duodeno . . . . .	170	64	399	159	574	235	954	392	1.470	6
	c) retto . . . . .	20	12	47	27	80	37	113	58	163	
	d) fegato e vie biliari . . . . .	63	31	103	57	245	130	353	207	569	3
	e) pancreas . . . . .	6	3	14	8	27	14	47	18	60	
	f) peritoneo . . . . .	9	7	11	8	25	19	33	24	27	
	g) altri organi . . . . .	41	20	67	33	127	64	167	94	262	1
47	Tumori maligni dell'apparato respiratorio . . . . .	79	24	148	33	195	45	226	53	258	7
48	— dell'utero . . . . .	185	185	263	263	411	411	525	525	511	51
49	— degli altri organi genitali della donna . . . . .	17	17	34	34	58	58	72	72	64	6
50	— delle mammelle . . . . .	124	123	243	242	306	304	337	333	381	37
51	— degli organi genito-urinari dell'uomo . . . . .	36	—	33	—	70	—	81	—	129	—
52	— della pelle . . . . .	8	3	5	2	21	4	35	8	61	2
53	— di altri organi o di organi non specificati . . . . .	169	83	206	110	332	184	409	234	539	31
54	Tumori non maligni . . . . .	63	61	115	110	108	102	90	85	55	4
	a) organi genitali della donna . . . . .	57	57	104	104	95	95	76	76	38	3
	b) altri organi . . . . .	6	4	11	6	13	7	14	9	17	1
55	Tumori di cui il carattere maligno non è specificato . . . . .	104	52	124	64	161	89	181	110	182	10
	a) organi genitali della donna . . . . .	11	11	21	21	22	22	20	20	24	2
	b) altri organi . . . . .	93	41	103	43	139	67	161	90	158	7
	<b>III. - Malattie reumatiche, della nutrizione, delle ghiandole endocrine e altre malattie generali.</b>	<b>269</b>	<b>147</b>	<b>334</b>	<b>195</b>	<b>407</b>	<b>239</b>	<b>567</b>	<b>345</b>	<b>821</b>	<b>48</b>
56	Reumatismo articolare acuto . . . . .	114	57	118	62	90	54	114	73	112	6
57	Reumatismo cronico, osteo-artrite . . . . .	18	12	41	30	53	38	58	36	120	8
58	Gotta . . . . .	—	—	2	1	—	—	4	3	10	—
59	Diabete mellito . . . . .	71	37	104	52	154	79	299	166	453	25
60	Scorbuto . . . . .	—	—	—	—	1	—	—	—	1	—
	a) scorbuto infantile (morbo di Barlow) . . . . .	—	—	—	—	—	—	—	—	—	—
	b) scorbuto . . . . .	—	—	—	—	1	—	—	—	1	—
61	Beriberi . . . . .	—	—	—	—	—	—	—	—	—	—
62	Pellagra . . . . .	1	1	2	2	1	1	1	1	1	1
63	Rachitismo . . . . .	1	—	2	2	—	—	1	—	—	—
64	Osteomalacia . . . . .	—	—	1	1	6	4	3	3	5	4
65	Malattie della ghiandola pituitaria (ipofisi) . . . . .	4	3	5	5	4	1	5	1	3	3
66	Malattie della ghiandola tiroide e delle ghiandole paratiroidi . . . . .	28	24	29	27	51	43	52	42	69	50
	a) gozzo semplice . . . . .	5	3	8	7	8	5	9	7	12	8
	b) gozzo esoftalmico . . . . .	19	17	18	18	39	35	38	32	51	4
	c) mixedema e cretinismo . . . . .	2	2	3	2	3	2	5	3	3	—
	d) tetania . . . . .	—	—	—	—	—	—	—	—	1	—
	e) altre . . . . .	2	2	—	—	1	1	—	—	2	1
67	Malattie del timo . . . . .	—	—	1	—	1	—	—	—	1	—
68	Malattie delle ghiandole o capsule surrenali (malattie d'Addison) non indicate come tubercolari . . . . .	25	11	27	13	38	16	26	19	29	14
69	Altre malattie generali . . . . .	7	2	2	—	8	3	4	1	17	6
	<b>IV. - Malattie del sangue e degli organi ematopoietici.</b>	<b>195</b>	<b>102</b>	<b>206</b>	<b>110</b>	<b>190</b>	<b>85</b>	<b>260</b>	<b>125</b>	<b>254</b>	<b>114</b>
70	Stati emorragipari . . . . .	13	8	13	7	17	10	14	7	17	11
	a) porpora primitiva . . . . .	6	4	12	7	12	7	10	7	11	8
	b) emofilia . . . . .	7	4	1	—	5	3	4	—	6	3
71	Anemie . . . . .	60	40	60	44	69	33	90	55	102	51
	a) anemia perniziosa progressiva . . . . .	34	25	42	32	37	20	59	36	82	41
	b) altre . . . . .	26	15	18	12	32	13	31	19	20	10

(a) Cfr. la nota (a) a pag. 258.

cause, età e sesso. - Italia.  
1942

ALLA MORTE

60-64 ANNI		65-69 ANNI		70-74 ANNI		75-79 ANNI		80-84 ANNI		85-89 ANNI		90 ED OLTRE		ETÀ IGNOTA		NUMERI DELL'ELENCO NOSOLOGICO (Nom. dett.)
MF	F	MF	F	MF	F	MF	F	MF	F	MF	F	MF	F	MF	F	
13	14	15	16	17	18	19	20	21	22	23	24	25	26	27	28	
1	1	6	4	5	4	2	2	3	1	1	1	—	—	—	—	42
2	1	3	1	3	1	2	1	2	1	—	—	—	—	—	—	43
6	4	13	4	7	4	6	1	7	6	—	—	1	1	1	—	44
<b>6.048</b>	<b>2.963</b>	<b>6.743</b>	<b>3.273</b>	<b>6.227</b>	<b>3.031</b>	<b>4.638</b>	<b>2.350</b>	<b>2.013</b>	<b>1.092</b>	<b>564</b>	<b>350</b>	<b>92</b>	<b>63</b>	<b>11</b>	<b>6</b>	
<b>5.816</b>	<b>2.818</b>	<b>6.516</b>	<b>3.113</b>	<b>6.047</b>	<b>2.911</b>	<b>4.524</b>	<b>2.266</b>	<b>1.936</b>	<b>1.038</b>	<b>537</b>	<b>333</b>	<b>92</b>	<b>63</b>	<b>10</b>	<b>5</b>	45 a 53
215	25	224	40	223	32	206	40	91	23	25	9	7	3	1	—	45
3.603	1.561	4.238	1.853	3.977	1.826	2.834	1.387	1.092	583	256	157	34	23	7	3	46
170	31	189	40	153	46	105	30	39	14	10	3	—	—	—	—	a
2101	861	2.466	1.020	2.361	1.008	1.675	777	636	325	135	83	18	12	5	2	b
193	72	235	98	224	101	169	63	62	31	18	11	b	3	—	—	c
672	344	805	421	736	384	508	296	201	123	46	27	b	3	1	—	d
88	45	104	45	84	41	55	26	23	10	5	3	1	—	—	—	e
40	30	55	25	29	22	20	12	8	4	1	—	—	—	—	—	f
539	178	404	204	390	224	302	183	123	76	41	30	5	5	1	1	g
283	68	247	78	178	52	129	41	34	8	8	2	—	—	—	—	47
429	429	370	370	266	266	186	186	63	63	14	14	2	2	—	—	48
64	64	65	65	50	50	37	37	23	23	7	7	3	3	—	—	49
325	323	296	293	274	269	231	229	115	113	55	54	8	8	1	1	50
216	—	291	—	313	—	255	—	112	—	27	—	3	—	—	—	51
69	24	90	32	135	60	166	70	146	81	62	39	16	11	—	—	52
610	324	695	382	631	356	480	276	260	144	83	51	19	13	1	1	53
48	38	50	42	48	38	39	30	27	21	8	5	—	—	1	1	54
31	31	35	35	29	29	19	19	20	20	5	5	—	—	—	—	a
17	7	15	7	19	9	20	11	7	1	3	—	—	—	1	1	b
184	107	177	118	132	82	75	54	50	33	19	12	—	—	—	—	55
29	29	19	19	12	12	11	11	8	8	1	1	—	—	—	—	a
155	78	158	99	120	70	64	43	42	25	18	11	—	—	—	—	b
<b>1.153</b>	<b>694</b>	<b>1.364</b>	<b>808</b>	<b>1.433</b>	<b>828</b>	<b>1.109</b>	<b>652</b>	<b>482</b>	<b>294</b>	<b>162</b>	<b>100</b>	<b>30</b>	<b>22</b>	<b>5</b>	<b>2</b>	
163	93	191	110	207	115	163	92	85	56	24	17	3	3	—	—	56
165	115	247	162	349	239	334	219	170	115	79	52	12	9	—	—	57
5	2	13	6	24	8	23	5	13	5	2	—	—	—	—	—	58
730	423	840	488	782	424	546	308	195	106	43	24	13	8	2	2	59
1	1	1	—	1	—	1	1	—	—	—	—	—	—	—	—	60
1	1	1	—	1	—	1	1	—	—	—	—	—	—	—	—	a
—	—	—	—	—	—	—	—	—	—	—	—	—	—	—	—	b
2	—	3	2	4	1	1	—	1	1	—	—	—	—	—	—	61
—	—	—	—	—	—	—	—	—	—	—	—	—	—	—	—	62
2	2	3	2	7	7	3	3	1	1	1	1	—	—	1	—	63
4	2	2	1	2	2	1	1	—	—	—	—	—	—	—	—	64
—	—	—	—	—	—	—	—	—	—	—	—	—	—	—	—	65
58	46	35	26	31	23	22	17	7	6	2	1	—	—	1	—	66
11	7	10	8	12	8	11	7	4	3	2	1	—	—	—	—	a
42	35	18	16	12	10	8	8	3	3	—	—	—	—	—	—	b
2	1	5	1	3	1	2	2	—	—	—	—	—	—	1	—	c
—	—	—	—	—	—	—	—	—	—	—	—	—	—	—	—	d
3	3	2	1	4	4	1	—	—	—	—	—	—	—	—	—	e
—	—	2	—	1	—	—	—	—	—	—	—	—	—	—	—	67
16	8	11	4	11	6	4	2	—	—	1	1	—	—	—	—	68
7	2	16	7	14	3	11	4	10	4	10	4	2	2	1	—	69
<b>301</b>	<b>130</b>	<b>243</b>	<b>113</b>	<b>205</b>	<b>90</b>	<b>107</b>	<b>47</b>	<b>30</b>	<b>18</b>	<b>7</b>	<b>5</b>	—	—	—	—	
18	9	20	10	7	4	11	6	4	3	1	1	—	—	—	—	70
11	5	15	9	6	4	8	4	1	1	1	1	—	—	—	—	a
7	4	8	1	1	—	3	2	3	2	—	—	—	—	—	—	b
132	57	117	58	112	50	61	20	21	12	5	3	—	—	—	—	71
99	41	90	48	85	36	37	11	13	7	2	2	—	—	—	—	a
33	16	27	10	27	14	24	9	8	5	3	1	—	—	—	—	b

Segue Tav. 86. — Morti per  
Segue Anni

NUMERI DELL'ELENCO NOSOLOGICO (Nom. dett.)	CAUSE DI MORTE (a) (Vecchia nomenclatura - Conf. Internaz. 1929)	ETÀ									
		35-39 ANNI		40-44 ANNI		45-49 ANNI		50-54 ANNI		55-59 ANNI	
		MF	F	MF	F	MF	F	MF	F	MF	F
1	2	3	4	5	6	7	8	9	10	11	12
72	Leucemie e aleucemie . . . . .	111	50	116	52	87	35	131	53	119	41
	a) leucemie vere . . . . .	57	29	46	29	48	24	78	38	75	2
	b) aleucemie . . . . .	54	21	70	23	39	11	53	15	44	1
73	Malattie della milza . . . . .	10	3	15	7	14	6	18	7	11	
74	Altre malattie del sangue e degli organi ematopoietici	1	1	2	—	3	1	7	3	5	
	<b>V. - Avvelenamenti cronici e intossicazioni . . . . .</b>	<b>28</b>	<b>2</b>	<b>60</b>	<b>10</b>	<b>56</b>	<b>6</b>	<b>78</b>	<b>9</b>	<b>102</b>	
75	Alcoolismo . . . . .	27	2	55	9	53	6	74	8	93	
	a) acuto . . . . .	8	—	9	2	7	—	9	1	11	
	b) cronico . . . . .	19	2	46	7	46	6	65	7	82	
76	Avvelenamenti cronici da sostanze organiche . . . . .	—	—	2	1	—	—	2	1	1	—
	a) professionali . . . . .	—	—	—	—	—	—	—	—	—	—
	b) altri . . . . .	—	—	2	1	—	—	2	1	1	—
77	Avvelenamenti cronici da sostanze minerali . . . . .	1	—	3	—	3	—	2	—	8	—
	a) professionali . . . . .	—	—	2	—	2	—	2	—	3	—
	b) altri . . . . .	1	—	1	—	1	—	—	—	5	—
	<b>VI. - Malattie del sistema nervoso e degli organi dei sensi . . . . .</b>	<b>1.447</b>	<b>491</b>	<b>1.851</b>	<b>611</b>	<b>2.398</b>	<b>993</b>	<b>3.296</b>	<b>1.512</b>	<b>4.643</b>	<b>2.18.</b>
78	Encefalite (non epidemica) . . . . .	33	15	37	9	37	14	27	12	28	1
	a) ascesso del cervello . . . . .	7	3	8	—	10	3	5	4	3	—
	b) altre . . . . .	26	12	29	9	27	11	22	8	25	1
79	Meningite semplice . . . . .	80	41	69	29	59	28	53	16	50	1
80	Atassia locomotrice progressiva . . . . .	8	3	12	2	22	6	25	6	44	1
81	Altre malattie del midollo spinale . . . . .	37	15	47	24	65	36	55	26	87	4
82	Emorragia cerebrale, embolia o trombosi cerebrale . . . . .	291	132	538	260	1.066	566	2.074	1.113	3.431	1.73
	a) emorragia cerebrale . . . . .	185	80	364	161	782	409	1.517	815	2.622	1.31
	b) embolia o trombosi cerebrale . . . . .	63	38	111	72	180	103	360	207	554	28
	c) emiplegia ed altre paralisi senza indicazione della causa . . . . .	43	14	63	27	104	54	197	91	255	12
83	Paralisi progressiva degli alienati . . . . .	115	18	229	27	250	27	191	30	128	2
84	Demenza precoce e altre psicosi . . . . .	521	133	580	146	600	197	586	192	584	23
	a) demenza precoce . . . . .	260	51	286	61	300	79	228	59	205	7
	b) altre psicosi . . . . .	261	82	294	85	300	118	358	133	379	15
85	Epilessia . . . . .	250	86	239	72	192	69	181	74	151	5
86	Convulsioni in bambini di meno di 5 anni . . . . .	—	—	—	—	—	—	—	—	—	—
87	Altre malattie del sistema nervoso . . . . .	80	37	69	31	84	40	80	35	109	4
	a) corea . . . . .	5	3	1	—	3	2	6	5	4	—
	b) nevrite . . . . .	3	1	4	2	13	5	5	3	9	—
	c) paralisi agitante . . . . .	14	8	19	9	20	8	26	13	45	1
	d) sclerosi a placche . . . . .	21	9	18	8	19	15	21	10	23	1
	e) altre . . . . .	37	16	27	12	29	10	22	4	28	—
88	Malattie degli organi della vista . . . . .	1	1	—	—	1	1	1	1	—	—
89	Malattie dell'orecchio e del seno mastoideo . . . . .	31	10	31	11	22	9	23	7	31	1
	a) otite . . . . .	17	4	16	6	14	4	15	3	23	1
	b) altre . . . . .	14	6	15	5	8	5	8	4	8	—
	<b>VII. - Malattie dell'apparato circolatorio . . . . .</b>	<b>1.308</b>	<b>695</b>	<b>1.831</b>	<b>876</b>	<b>2.482</b>	<b>1.237</b>	<b>3.469</b>	<b>1.743</b>	<b>5.274</b>	<b>2.63.</b>
90 a 95	<b>Malattie del cuore :</b>	<b>1.255</b>	<b>675</b>	<b>1.690</b>	<b>833</b>	<b>2.255</b>	<b>1.155</b>	<b>3.116</b>	<b>1.596</b>	<b>4.669</b>	<b>2.39.</b>
90	Pericardite . . . . .	6	2	4	2	6	1	5	2	7	—
91	Endocardite acuta . . . . .	36	25	30	14	28	12	28	20	33	2
92	Endocardite cronica, comprese le affezioni valvolari . . . . .	592	353	722	406	843	530	993	615	1.353	79
93	Malattie del miocardio . . . . .	254	129	392	189	639	307	1.036	492	1.785	90
	a) miocardite acuta . . . . .	10	5	17	9	26	10	29	13	38	1
	b) miocardite cronica e degenerazione del miocardio . . . . .	82	44	134	68	236	115	406	187	810	42
	c) non specificate . . . . .	162	80	241	112	377	182	601	292	937	46
94	Malattie delle arterie coronarie e angina pectoris . . . . .	83	15	168	29	258	56	353	83	487	13
95	Altre malattie del cuore . . . . .	284	151	374	193	481	249	701	384	1.004	53
	a) malattie funzionali del cuore . . . . .	11	6	9	4	10	5	11	8	23	1
	b) altre e non specificate . . . . .	273	145	365	189	471	244	690	376	981	52
96	Aneurisma, eccettuato l'aneurisma del cuore . . . . .	7	1	42	11	47	6	61	22	85	1
97	Arteriosclerosi, eccett. le malattie delle arterie coronarie . . . . .	3	—	14	2	34	9	126	49	294	11
98	Cangrena . . . . .	7	1	23	8	31	15	40	17	48	2
	a) senile . . . . .	—	—	—	—	—	—	1	1	2	—
	b) altre . . . . .	7	1	23	8	31	15	39	16	46	2

(a) Cfr. la nota (a) a pag. 258.

cause, età e sesso. - Italia.  
1942

ALLA MORTE

60-64 ANNI		65-69 ANNI		70-74 ANNI		75-79 ANNI		80-84 ANNI		85-89 ANNI		90 ED OLTRE		ETÀ IGNOTA		NUMERI DELL'ELENCO NOSOLOGICO (Nom. dett.)	
MF	F	MF	F	MF	F	MF	F	MF	F	MF	F	MF	F	MF	F		
13	14	15	16	17	18	19	20	21	22	23	24	25	26	27	28		29
134	53	91	38	74	27	31	17	5	3	1	1					72	
72	29	48	21	52	18	18	8	1	1	1	1					a	
62	24	43	17	22	9	13	9	4	2							b	
17	11	11	6	12	9	4	4									73	
		4	1													74	
<b>107</b>	<b>12</b>	<b>129</b>	<b>11</b>	<b>90</b>	<b>9</b>	<b>56</b>	<b>5</b>	<b>11</b>	<b>2</b>	<b>4</b>	<b>2</b>	<b>2</b>		<b>1</b>			
103	11	125	11	85	8	55	5	10	1	4	2	2		1		75	
6		5		6		2		2		2						a	
97	11	120	11	79	8	53	3	10	1	2	2	2		1		b	
2		2		1	1											76	
2		2		1	1											a	
2	1	2		4		1		1	1							b	
2	1	1		1												77	
2	1	1		3		1		1	1							a	
																b	
<b>6.813</b>	<b>3.171</b>	<b>10.090</b>	<b>4.726</b>	<b>12.732</b>	<b>6.040</b>	<b>13.712</b>	<b>6.363</b>	<b>8.502</b>	<b>4.067</b>	<b>3.155</b>	<b>1.634</b>	<b>671</b>	<b>380</b>	<b>38</b>	<b>17</b>		
32	18	30	16	23	14	9	3	5	4			1				78	
7	3	4	1	4	1	3		1	1							a	
25	15	26	15	19	13	6	3	4	3			1				b	
51	26	42	16	28	14	14	7	6	4	1	1			3	1	79	
31	7	47	17	31	10	20	4	6	3	2	2					80	
102	39	90	41	94	41	75	33	29	17	6	4					81	
5.692	2.756	9.118	4.320	11.969	5.694	13.213	6.148	8.298	3.967	3.100	1.606	661	375	28	14	82	
4.276	2.033	6.640	3.138	8.663	4.109	9.319	4.323	5.643	2.657	2.028	1.020	419	238	21	9	a	
983	514	1.788	872	2.412	1.188	2.902	1.373	2.002	993	856	470	204	118	5	3	b	
433	209	690	310	894	397	992	452	653	317	216	116	38	19	2	2	c	
112	23	58	13	31	9	16	5	4	2	2						83	
485	192	359	143	237	108	121	51	54	30	17	7	4	1	6	1	84	
160	56	105	47	62	25	24	11	14	9	3				3		a	
325	136	254	96	175	83	97	40	40	21	14	7	4	1	3	1	b	
128	40	115	54	88	37	40	13	23	8	5	2	1	1	1	1	85	
																86	
147	59	205	93	207	100	177	91	67	30	18	11	4	3			87	
3	2	5		2	2	5	5	2	2							a	
12	4	12	2	20	12	12	7	5	3	4	2					b	
81	33	126	58	137	72	129	62	37	16	5	4	3	2			c	
22	8	23	12	19	8	7	4	4	3	1						d	
29	12	39	21	29	6	24	13	19	6	8	5	1	1			e	
			4	4	4	6	2	4	3	2	1					88	
33	11	26	13	20	9	21	6	6	1	2						89	
19	5	14	6	12	5	16	4	2		1						a	
14	6	12	7	8	4	5	2	4	1	1						b	
<b>8.334</b>	<b>4.258</b>	<b>13.231</b>	<b>6.834</b>	<b>17.831</b>	<b>9.309</b>	<b>20.608</b>	<b>10.869</b>	<b>14.905</b>	<b>8.143</b>	<b>6.634</b>	<b>3.778</b>	<b>1.783</b>	<b>1.132</b>	<b>36</b>	<b>20</b>		
<b>7.222</b>	<b>3.794</b>	<b>11.123</b>	<b>5.940</b>	<b>14.295</b>	<b>7.706</b>	<b>15.477</b>	<b>8.523</b>	<b>10.311</b>	<b>5.818</b>	<b>4.137</b>	<b>2.457</b>	<b>981</b>	<b>636</b>	<b>31</b>	<b>19</b>	90 a 95	
10	4	14	3	12	7	11	4	6	4	2	1					90	
30	11	40	24	38	25	27	14	12	7	5	3					91	
2.060	1.205	2.976	1.723	3.568	2.076	3.574	2.084	2.103	1.237	688	443	123	78	15	8	92	
2.981	1.572	5.010	2.602	7.004	3.705	7.976	4.317	5.704	3.221	2.454	1.423	603	407	11	8	93	
43	16	56	32	55	26	62	27	29	13	16	7	1		1	1	a	
1.371	724	2.383	1.213	3.547	1.903	4.117	2.261	2.920	1.633	1.275	742	309	213	1	1	b	
1.567	832	2.571	1.357	3.402	1.776	3.797	2.029	2.755	1.575	1.163	674	293	194	9	6	c	
629	183	738	283	659	233	572	233	277	122	82	37	14	7			94	
1.512	819	2.345	1.305	3.014	1.660	3.317	1.871	2.209	1.227	906	550	241	144	5	3	95	
23	17	40	24	46	26	59	31	50	26	37	21	7	4			a	
1.489	802	2.305	1.281	2.968	1.654	3.258	1.840	2.159	1.201	869	529	234	140	5	3	b	
82	25	79	28	80	25	61	28	23	14	4	1	3				96	
681	287	1.542	658	2.830	1.272	4.290	1.979	4.018	2.066	2.254	1.208	741	461	5	1	97	
116	58	206	82	312	141	460	182	359	145	168	74	41	23			98	
11	8	20	8	62	34	101	38	96	44	46	22	7	2			a	
105	50	186	74	250	107	359	144	263	101	122	52	34	21			b	

Segue Tav. 8.6 — Morti  
Segue A

NUMERI DELL'ELENCO NOSOLOGICO (Nom. dett.)	CAUSE DI MORTE (a) (Vecchia nomenclatura - Conf. Internaz. 1929)	E									
		35-39 ANNI		40-44 ANNI		45-49 ANNI		50-54 ANNI		55-59 ANNI	
		MF	F	MF	F	MF	F	MF	F	MF	F
2	2	3	4	5	6	7	8	9	10	11	12
99	Altre malattie delle arterie . . . . .	17	6	26	6	57	21	64	21	79	
100	Malattie delle vene: varici, emorroidi, flebite, ecc. . . . .	13	9	20	10	26	15	25	18	35	
101	Malattie del sistema linfatico, linfagite, ecc. . . . .	1	1	2	—	3	—	2	2	4	
102	Anomalie idiopatiche della pressione sanguigna . . . . .	4	2	6	2	23	14	28	14	53	
103	Altre malattie dell'apparato circolatorio . . . . .	1	—	8	4	6	2	7	4	7	
	<b>VIII. - Malattie dell'apparato respiratorio . . . . .</b>	<b>1.617</b>	<b>604</b>	<b>1.846</b>	<b>649</b>	<b>2.082</b>	<b>696</b>	<b>2.746</b>	<b>948</b>	<b>3.481</b>	<b>1.100</b>
104	Malattie delle fosse nasali e annessi. . . . .	2	1	2	1	3	—	4	2	5	
105	Malattie della laringe . . . . .	3	3	5	3	5	2	4	1	4	
106	Bronchite . . . . .	111	47	153	64	203	67	293	110	432	
	a) acuta . . . . .	10	7	15	6	19	4	16	8	40	
	b) cronica . . . . .	59	21	98	35	124	40	186	67	287	
	c) non specificata . . . . .	42	19	40	23	60	23	91	35	105	
107 a 109	Polmonite, tutte le forme . . . . .	<b>1.065</b>	<b>417</b>	<b>1.210</b>	<b>463</b>	<b>1.353</b>	<b>505</b>	<b>1.784</b>	<b>664</b>	<b>2.249</b>	<b>780</b>
107	Broncopolmonite, compresa la bronchite capillare . . . . .	681	278	758	304	869	340	1.167	451	1.505	505
108	Polmonite lobare . . . . .	384	139	452	159	484	165	617	213	744	259
110	Pleuriti . . . . .	171	63	156	48	159	53	193	71	236	80
111	Congestione, edema, embolia, infarto emorragico e trombosi del polmone . . . . .	22	12	22	7	35	11	49	11	65	22
112	Asma . . . . .	58	26	64	25	93	27	164	52	221	74
113	Enfisema polmonare . . . . .	4	—	15	3	10	2	23	3	42	15
114	Altre malattie dell'apparato respiratorio, eccett. la tbc. . . . .	181	35	219	35	221	29	232	34	227	79
	a) polmonite interstiziale cronica, comprese le malattie professionali dell'apparato respiratorio . . . . .	8	1	11	1	11	—	10	1	16	5
	b) altre, compresa la cangrena del polmone . . . . .	173	34	208	34	210	29	222	33	211	74
	<b>IX. - Malattie dell'apparato digerente. . . . .</b>	<b>1.578</b>	<b>546</b>	<b>1.926</b>	<b>630</b>	<b>2.136</b>	<b>782</b>	<b>2.543</b>	<b>989</b>	<b>2.837</b>	<b>1.000</b>
115	Malattie della cavità boccale, dei suoi annessi, della faringe, delle tonsille, comprese le vegetazioni adenoidi . . . . .	36	14	38	17	23	7	30	15	34	12
116	Malattie dell'esofago . . . . .	—	—	4	2	3	3	4	—	6	2
117	Ulcera dello stomaco e del duodeno . . . . .	441	41	495	53	508	86	480	94	438	147
	a) stomaco . . . . .	278	32	311	37	316	61	339	75	315	100
	b) duodeno. . . . .	163	9	184	16	192	25	141	19	123	47
118	Altre malattie dello stomaco (cancro eccettuato) . . . . .	17	5	31	7	48	14	49	17	47	15
119	Enteriti (al disotto di 2 anni) . . . . .	—	—	—	—	—	—	—	—	—	—
120	Enteriti e ulcera intestinale (da due anni e oltre) . . . . .	303	107	373	123	338	118	439	172	478	160
	a) enterite . . . . .	288	102	352	117	317	110	421	167	449	160
	b) ulcera intestinale . . . . .	15	5	21	6	21	8	18	5	29	10
121	Appendicite . . . . .	161	60	188	68	150	57	167	74	156	57
122	Ernia, occlusione intestinale . . . . .	138	67	180	85	280	142	371	192	470	160
	a) ernia . . . . .	20	7	54	24	99	58	157	95	213	74
	b) occlusione intestinale . . . . .	118	60	126	61	181	84	214	97	257	86
123	Altre malattie dell'intestino . . . . .	32	18	39	17	40	19	51	24	54	20
124	Cirrosi del fegato . . . . .	121	45	203	59	335	102	492	149	661	190
	a) alcoolica . . . . .	4	—	6	1	18	3	18	2	28	10
	b) non indicata come alcoolica . . . . .	117	45	197	58	317	99	474	147	633	180
125	Altre malattie del fegato (compresa l'atrofia gialla) . . . . .	71	30	96	32	111	52	113	48	127	50
126	Calcolosi biliare . . . . .	32	23	49	39	73	63	91	77	95	37
127	Altre malattie della vescichetta e delle vie biliari . . . . .	48	30	72	49	63	43	86	59	103	40
128	Malattie del pancreas . . . . .	8	5	4	2	4	1	13	5	6	2
129	Peritonite senza causa indicata . . . . .	170	101	154	77	160	75	157	63	162	60
	<b>X. - Malattie dell'apparato urinario e dell'apparato genitale . . . . .</b>	<b>641</b>	<b>381</b>	<b>761</b>	<b>393</b>	<b>936</b>	<b>480</b>	<b>1.140</b>	<b>575</b>	<b>1.524</b>	<b>500</b>
130 a 132	Nefrite: . . . . .	<b>484</b>	<b>278</b>	<b>585</b>	<b>297</b>	<b>766</b>	<b>407</b>	<b>941</b>	<b>494</b>	<b>1.235</b>	<b>620</b>
130	acuta . . . . .	84	49	110	53	95	53	108	62	105	55
131	cronica . . . . .	177	90	242	127	386	203	475	246	641	340
132	non specificata . . . . .	223	139	233	117	285	151	358	186	489	225
133	Altre malattie dei reni, dei bacinetti e degli ureteri (non comprese le malattie dei reni, da gravidanza) . . . . .	56	33	66	37	69	21	80	41	95	40
	a) pielite . . . . .	36	21	34	21	34	6	56	31	56	28
	b) altre . . . . .	20	12	32	16	35	15	24	10	39	12

cause, età e sesso.. Italia.

1942

ALLA MORTE

60-64 ANNI		65-69 ANNI		70-74 ANNI		75-79 ANNI		80-84 ANNI		85-89 ANNI		90 ED OLTRE		ETÀ IGNOTA		NUMERI DELL'ELENCO NOSOLOGICO (Nom. dett.)
MF	F	MF	F	MF	F	MF	F	MF	F	MF	F	MF	F	MF	F	
13	14	15	16	17	18	19	20	21	22	23	24	25	26	27	28	
113	43	125	49	151	79	186	86	117	57	52	28	11	7	—	—	99
46	20	56	27	62	32	58	32	34	19	8	5	3	2	—	—	100
6	2	9	3	6	4	4	1	1	1	1	1	—	—	—	—	101
58	27	86	43	85	46	68	35	38	20	10	4	3	3	—	—	102
10	2	5	4	10	4	4	3	4	3	—	—	—	—	—	—	103
<b>4.774</b>	<b>1.958</b>	<b>7.157</b>	<b>3.126</b>	<b>8.852</b>	<b>4.152</b>	<b>9.898</b>	<b>4.824</b>	<b>7.303</b>	<b>3.832</b>	<b>3.333</b>	<b>1.859</b>	<b>874</b>	<b>494</b>	<b>27</b>	<b>9</b>	
1	—	2	1	1	1	1	1	—	—	—	—	—	—	—	—	104
8	3	15	9	2	—	5	2	2	1	1	—	—	—	—	—	105
671	351	1.170	576	1.802	963	2.338	1.243	2.123	1.149	1.136	645	326	187	—	—	106
60	32	102	56	183	101	245	136	236	137	122	67	50	30	—	—	a
433	223	736	354	1.002	525	1.230	623	996	523	454	244	94	51	—	—	b
178	96	332	166	617	337	863	484	891	489	560	334	182	106	—	—	c
<b>3.157</b>	<b>1.301</b>	<b>4.756</b>	<b>2.100</b>	<b>5.862</b>	<b>2.689</b>	<b>6.416</b>	<b>3.116</b>	<b>4.536</b>	<b>2.366</b>	<b>1.912</b>	<b>1.067</b>	<b>497</b>	<b>282</b>	<b>24</b>	<b>7</b>	107 a 109
2.151	913	3.360	1.545	4.287	2.035	4.881	2.411	3.575	1.906	1.533	887	415	244	17	6	107
1.006	388	1.396	555	1.575	654	1.535	705	961	460	379	180	82	38	7	1	108
242	89	293	99	271	102	221	76	85	32	29	16	4	2	1	—	110
83	29	129	59	131	76	200	88	150	80	97	56	24	12	—	—	111
325	130	510	214	556	246	559	244	318	165	120	59	15	7	—	—	112
67	16	90	27	105	43	95	34	60	28	27	13	7	4	1	1	113
220	39	192	41	122	32	63	20	29	11	11	3	1	—	1	1	114
23	9	17	4	13	4	6	2	6	2	2	1	—	—	—	—	a
197	30	175	37	109	28	57	18	23	9	9	2	1	—	1	1	b
<b>3.175</b>	<b>1.259</b>	<b>3.619</b>	<b>1.507</b>	<b>3.462</b>	<b>1.579</b>	<b>3.418</b>	<b>1.648</b>	<b>1.960</b>	<b>954</b>	<b>710</b>	<b>395</b>	<b>173</b>	<b>97</b>	<b>9</b>	<b>6</b>	
40	20	39	13	23	11	16	12	15	8	2	2	1	—	—	—	115
4	—	11	4	5	2	1	—	6	—	—	—	—	—	—	—	116
368	80	384	114	305	105	193	69	63	23	23	11	1	—	—	—	117
267	58	293	90	216	81	147	51	44	15	17	8	1	—	—	—	a
101	22	91	24	89	24	46	18	19	8	6	3	—	—	—	—	b
68	33	75	37	86	35	86	39	63	33	28	17	4	3	—	—	118
598	290	824	368	968	473	1.250	649	888	448	341	201	85	47	4	3	119
566	274	795	356	946	463	1.236	646	880	444	338	198	85	47	4	3	120
32	16	29	12	22	10	14	3	8	4	3	3	—	—	—	—	a
142	56	96	40	96	47	64	39	25	16	9	5	4	3	1	1	b
559	260	839	406	834	384	919	423	480	220	193	101	47	24	1	1	121
260	134	422	205	410	190	480	213	235	91	111	50	26	13	—	—	a
299	126	417	201	424	194	429	210	245	129	82	51	21	11	1	1	b
54	26	80	41	85	42	76	45	65	34	14	8	4	2	—	—	123
784	207	737	202	569	191	426	151	147	64	23	11	6	4	1	—	124
34	5	21	4	13	3	10	1	4	1	—	—	—	—	—	—	a
750	202	716	198	556	188	416	150	143	63	23	11	6	4	1	—	b
153	68	175	80	140	70	127	65	63	28	21	10	6	2	—	—	125
102	75	90	69	81	68	61	45	39	25	9	7	1	1	—	—	126
117	72	100	62	120	85	104	67	50	31	26	13	11	8	—	—	127
8	1	6	1	2	1	1	—	3	2	1	—	—	—	—	—	128
178	71	163	70	148	65	94	44	53	22	20	9	3	3	2	1	129
<b>2.104</b>	<b>921</b>	<b>2.912</b>	<b>1.167</b>	<b>3.514</b>	<b>1.260</b>	<b>3.659</b>	<b>1.211</b>	<b>2.383</b>	<b>778</b>	<b>911</b>	<b>305</b>	<b>176</b>	<b>69</b>	<b>8</b>	<b>2</b>	
<b>1.616</b>	<b>821</b>	<b>2.102</b>	<b>1.060</b>	<b>2.375</b>	<b>1.156</b>	<b>2.294</b>	<b>1.120</b>	<b>1.442</b>	<b>710</b>	<b>554</b>	<b>275</b>	<b>111</b>	<b>65</b>	<b>5</b>	<b>2</b>	130 a 132
148	88	165	74	140	63	122	58	69	38	20	8	5	2	1	—	130
875	445	1.187	615	1.450	723	1.427	708	932	470	373	192	76	50	3	1	131
593	288	750	371	785	370	745	354	441	202	161	75	30	13	1	1	132
116	51	135	53	136	51	144	37	100	35	33	13	5	1	1	—	133
75	32	86	25	100	37	112	24	76	23	24	6	3	1	—	—	a
41	19	49	28	36	14	32	13	24	12	9	7	2	—	1	—	b

Segue Tav. 86. — Morti  
Segue A.

NUMERI DELL'ELENCO NOSOLOGICO (Nom. dett.)	CAUSE DI MORTE (a) (Vecchia nomenclatura - Conf. Internaz. 1929)	E									
		35-39 ANNI		40-44 ANNI		45-49 ANNI		50-54 ANNI		55-59 ANNI	
		MF	F	MF	F	MF	F	MF	F	MF	F
1	2	3	4	5	6	7	8	9	10	11	12
134	Calcolosi delle vie urinarie . . . . .	18	2	41	7	32	15	36	21	37	
	a) calcolosi dei reni e delle vie urinarie superiori . . . . .	14	2	31	7	28	14	29	18	29	
	b) calcolosi della vescica . . . . .	4	—	9	—	4	1	7	3	8	
	c) calcolosi senza altre indicazioni . . . . .	—	—	1	—	—	—	—	—	—	
135	Malattie della vescica, esclusi i tumori . . . . .	12	4	13	7	26	7	42	10	38	
	a) cistite . . . . .	9	2	11	6	21	6	36	9	30	
	b) altre . . . . .	3	2	2	1	5	1	6	1	8	
136	Malattie dell'uretra, ascesso urinoso, ecc. . . . .	3	—	5	—	6	—	11	—	16	
	a) stenosi uretrale . . . . .	2	—	1	—	4	—	5	—	12	
	b) altre . . . . .	1	—	4	—	2	—	6	—	4	
137	Malattie della prostata . . . . .	2	—	2	—	4	—	19	—	80	
138	Malattie degli organi genitali dell'uomo, non indicate come veneree . . . . .	2	—	4	—	3	—	2	—	6	
139	Malattie degli organi genitali della donna, non desi- gnate come veneree . . . . .	64	64	45	45	30	30	9	9	17	
	a) ovaie, trombe e parametri . . . . .	50	50	25	25	14	14	2	2	4	
	b) utero . . . . .	10	10	19	19	13	13	7	7	12	
	c) mammelle . . . . .	2	2	1	1	1	1	—	—	1	
	d) altre . . . . .	2	2	—	—	2	2	—	—	—	
	<b>XI. - Malattie della gravidanza, parto e puerperio . . . . .</b>	<b>387</b>	<b>387</b>	<b>234</b>	<b>234</b>	<b>32</b>	<b>32</b>	—	—	<b>1</b>	
140	Aborto con condizioni settiche . . . . .	32	32	11	11	1	1	—	—	—	
141	Aborto, senza indicazione di condizioni settiche, ma comprese le emorragie . . . . .	7	7	7	7	4	4	—	—	—	
142	Gestazione ectopica . . . . .	34	34	17	17	1	1	—	—	—	
143	Altri accidenti della gravid. (non compr. le emorragie). . . . .	6	6	2	2	—	—	—	—	—	
144	Emorragia puerperale . . . . .	105	105	76	76	14	14	—	—	—	
	a) da placenta previa . . . . .	40	40	32	32	5	5	—	—	—	
	b) altre emorragie . . . . .	65	65	44	44	9	9	—	—	—	
145	Setticemia e infezioni puerperali (non specificate come conseguenza d'aborto) . . . . .	73	73	34	34	3	3	—	—	—	
	a) setticemia e piemia puerperali . . . . .	73	73	34	34	3	3	—	—	—	
	b) tetano puerperale . . . . .	—	—	—	—	—	—	—	—	—	
146	Albuminuria e eclampsia puerperale . . . . .	51	51	34	34	7	7	—	—	—	
147	Altre forme di tossiemia della gravidanza . . . . .	1	1	—	—	—	—	—	—	—	
148	Phlegmasia alba dolens, embolia o morte improvvisa puerperale (non indicata come settica) . . . . .	17	17	16	16	—	—	—	—	—	
	a) phlegmasia alba dolens e trombosi . . . . .	4	4	2	2	—	—	—	—	—	
	b) embolia o morte improvvisa . . . . .	13	13	14	14	—	—	—	—	—	
149	Altri accidenti del parto . . . . .	55	55	34	34	2	2	—	—	—	
150	Altre malattie non definite o condizioni non specificate del puerperio . . . . .	6	6	3	3	—	—	—	—	1	
	<b>XII. - Malattie della pelle e del tessuto cellulare . . . . .</b>	<b>95</b>	<b>37</b>	<b>101</b>	<b>32</b>	<b>116</b>	<b>46</b>	<b>136</b>	<b>51</b>	<b>149</b>	<b>6</b>
151	Foruncoli . . . . .	16	5	20	7	25	6	32	11	30	1
152	Flemmone, ascesso caldo . . . . .	66	27	68	18	74	28	88	32	100	3
153	Altre malattie della pelle, dei suoi annessi e del tessuto cellulare . . . . .	13	5	13	7	17	12	16	8	19	—
	<b>XIII. - Malattie delle ossa e degli organi della loco- mozione . . . . .</b>	<b>28</b>	<b>11</b>	<b>28</b>	<b>13</b>	<b>38</b>	<b>17</b>	<b>34</b>	<b>14</b>	<b>53</b>	<b>2</b>
154	Osteomielite infettiva acuta . . . . .	14	5	13	6	17	7	15	4	24	1
155	Altre malattie delle ossa eccettuata la tubercolosi . . . . .	11	6	4	1	10	6	7	7	16	1
156	Malattie delle articol. e degli altri organi della locomoz. a) articolazioni, eccettuata la tubercolosi e il reumatismo . . . . .	3	—	11	6	11	4	12	3	13	—
	b) altri organi della locomozione . . . . .	3	—	11	6	8	3	11	3	11	—
	<b>XIV. - Vizi di conformazione congeniti . . . . .</b>	<b>8</b>	<b>3</b>	<b>4</b>	<b>1</b>	<b>3</b>	<b>1</b>	<b>2</b>	<b>1</b>	<b>3</b>	<b>—</b>
157	Vizi di conformaz. congeniti (non compr. i nati-morti). a) idrocefalia . . . . .	8	3	4	1	3	1	2	1	3	—
	b) spina bifida e meningocoele . . . . .	1	1	—	—	—	—	—	—	—	—
	c) malformazioni congenite del cuore . . . . .	4	1	4	1	1	—	2	1	2	—
	d) mostruosità . . . . .	—	—	—	—	—	—	—	—	—	—
	e) altri . . . . .	5	1	—	—	2	1	—	—	1	—
	<b>XV. - Malattie dell'infanzia . . . . .</b>	—	—	—	—	—	—	—	—	—	—
158	Debolezza congenita . . . . .	—	—	—	—	—	—	—	—	—	—
159	Nascita prematura (non compresi i nati-morti) . . . . .	—	—	—	—	—	—	—	—	—	—
160	Conseguenze del parto (non compresi i nati-morti) a) con indicazione di operazione cesarea . . . . .	—	—	—	—	—	—	—	—	—	—
	b) senza indicazione di operazione cesarea . . . . .	—	—	—	—	—	—	—	—	—	—

(a) Cf r. la nota (a) a pag. 258.



Segue Tav. 86. — Morti per  
Segue Anni

NUMERI DELL'ELENCO NOSOLOGICO (Nom. dett.)	CAUSE DI MORTE (a) (Vecchia nomenclatura - Conf. Internaz. 1929)	E T										
		35-39 ANNI		40-44 ANNI		45-49 ANNI		50-54 ANNI		55-59 ANNI		
		MF	F	MF	F	MF	F	MF	F	MF	F	
1	2	3	4	5	6	7	8	9	10	11	12	
161	Altre malattie speciali dell'infanzia . . . . .	—	—	—	—	—	—	—	—	—	—	—
	a) atelectasia . . . . .	—	—	—	—	—	—	—	—	—	—	—
	b) ittero dei neonati . . . . .	—	—	—	—	—	—	—	—	—	—	—
	c) sclerema e altre . . . . .	—	—	—	—	—	—	—	—	—	—	—
	<b>XVI. - Senilità . . . . .</b>	—	—	—	—	—	—	—	—	—	—	—
162	Senilità . . . . .	—	—	—	—	—	—	—	—	—	—	—
	a) con demenza senile . . . . .	—	—	—	—	—	—	—	—	—	—	—
	b) senza demenza senile . . . . .	—	—	—	—	—	—	—	—	—	—	—
	<b>XVII. - Morti violente e accidentali . . . . .</b>	<b>1.300</b>	<b>231</b>	<b>1.270</b>	<b>239</b>	<b>1.192</b>	<b>269</b>	<b>1.317</b>	<b>301</b>	<b>1.269</b>	<b>28</b>	
163 a 171	<b>Suicidi :</b>	<b>186</b>	<b>51</b>	<b>192</b>	<b>57</b>	<b>185</b>	<b>54</b>	<b>195</b>	<b>62</b>	<b>206</b>	<b>4</b>	
163	per ingestione di veleni solidi o liquidi o per as-	—	—	—	—	—	—	—	—	—	—	
	orbimento di sostanze corrosive . . . . .	18	10	18	10	11	9	17	9	10	—	
164	da gas tossici . . . . .	6	2	8	5	7	3	8	3	4	—	
165	per impiccamento o strangolamento . . . . .	63	14	53	12	61	15	72	24	73	1	
166	per annegamento . . . . .	26	9	36	14	34	12	28	16	37	1	
167	con arma da fuoco . . . . .	33	—	33	2	31	1	31	1	41	—	
168	con arma da punta e da taglio . . . . .	7	3	8	1	10	3	6	—	9	—	
169	per precipitazione da un luogo elevato . . . . .	19	9	23	9	22	10	22	8	23	—	
170	per schiacciamento . . . . .	6	2	6	3	5	—	5	1	6	—	
171	con altri mezzi . . . . .	8	2	7	1	4	1	6	—	3	—	
172 a 175	<b>Omicidi (1) :</b>	<b>62</b>	<b>12</b>	<b>61</b>	<b>17</b>	<b>32</b>	<b>7</b>	<b>39</b>	<b>7</b>	<b>30</b>	—	
172	Infanticidio (fanciulli al disotto d'un anno) . . . . .	—	—	—	—	—	—	—	—	—	—	
	a) subito dopo la nascita . . . . .	—	—	—	—	—	—	—	—	—	—	
	b) altri, prima d'un anno . . . . .	—	—	—	—	—	—	—	—	—	—	
173	Omicidi con arma da fuoco (persona di un anno e più).	35	5	33	6	14	1	20	4	8	—	
174	Omicidi con arma da taglio e da punta (persone di un	19	7	12	3	10	5	9	1	7	—	
	anno e più) . . . . .	—	—	—	—	—	—	—	—	—	—	
175	Omicidi con altri mezzi su persone di un anno e più.	8	—	16	8	8	1	10	2	15	—	
176 a 194	<b>Morti accidentali :</b>	<b>774</b>	<b>100</b>	<b>753</b>	<b>93</b>	<b>744</b>	<b>124</b>	<b>824</b>	<b>136</b>	<b>798</b>	<b>15</b>	
176	Morsi o punture d'animali velenosi . . . . .	—	—	1	1	1	—	—	—	3	—	
177	Avvelenamenti da alimenti guasti . . . . .	4	—	10	2	4	3	1	—	5	—	
178	Assorbimento di gas tossici . . . . .	29	12	24	5	18	4	21	7	30	1	
179	Altri avvelenamenti accidentali acuti, eccettuati quelli	—	—	—	—	—	—	—	—	—	—	
	da gas . . . . .	4	1	10	3	6	4	10	1	6	—	
180	Per incendio . . . . .	4	4	4	2	—	—	1	—	1	—	
181	Per ustioni accidentali (diverse da quelle per incendio).	45	10	39	11	27	13	32	13	22	1	
182	Per soffocazione meccanica accidentale . . . . .	2	1	3	—	2	2	4	1	3	—	
183	Per annegamento accidentale . . . . .	53	11	63	9	57	8	52	15	63	1	
184	Per trauma accidentale da arma da fuoco (escluse le	14	—	18	3	4	—	10	—	7	—	
	ferite guerra) . . . . .	—	—	—	—	—	—	—	—	—	—	
185	Per trauma accidentale da arma da punta o da taglio	3	2	—	—	—	—	1	—	—	—	
	(escluse le ferite di guerra) . . . . .	—	—	—	—	—	—	—	—	—	—	
186	Per lesioni accidentali da caduta, schiacciamento, frana	414	37	416	44	427	58	480	72	491	9	
187	Per cataclisma (tutte le morti attribuite ad un cataclisma,	—	—	—	—	—	—	1	1	—	—	
	qualunque sia la sua natura) . . . . .	—	—	—	—	—	—	—	—	—	—	
188	Per violenze di animali . . . . .	11	1	10	1	12	2	15	1	9	—	
189	Per fame o sete . . . . .	—	—	—	—	—	—	—	—	—	—	
190	Per freddo eccessivo . . . . .	15	1	18	1	27	2	49	4	46	—	
191	Per caldo eccessivo . . . . .	8	1	1	—	8	1	6	1	6	—	
192	Per fulmine . . . . .	22	5	14	3	16	3	15	5	5	—	
193	Per accidenti dovuti alla corrente elettrica . . . . .	18	2	22	2	24	2	8	1	7	—	
194	Per altri accidenti . . . . .	128	12	100	6	111	22	118	14	94	1	
	a) corpi estranei . . . . .	2	2	—	—	—	—	1	—	—	—	
	b) altri . . . . .	126	10	100	6	111	22	117	14	94	1	
195	Morte violenta, di cui la natura (accidente, omicidio	90	7	98	7	85	16	99	24	105	2	
	suicidio) è sconosciuta . . . . .	—	—	—	—	—	—	—	—	—	—	
196	Per ferite di guerra . . . . .	186	61	165	65	145	68	159	72	130	5	
198	Per esecuzione giudiziaria . . . . .	2	—	1	—	1	—	1	—	—	—	
	<b>XVIII. - Cause di morte non determinate . . . . .</b>	<b>288</b>	<b>103</b>	<b>377</b>	<b>125</b>	<b>460</b>	<b>140</b>	<b>619</b>	<b>202</b>	<b>873</b>	<b>32</b>	
199	Morte improvvisa . . . . .	106	29	160	51	207	57	283	85	344	11	
200	Cause non specificate o mal definite . . . . .	182	74	217	74	253	83	336	117	529	21	
	<b>COMPLESSO . . . . .</b>	<b>15.360</b>	<b>6.621</b>	<b>17.152</b>	<b>6.995</b>	<b>18.983</b>	<b>8.143</b>	<b>23.264</b>	<b>10.283</b>	<b>29.214</b>	<b>13.11</b>	

(a) Cfr. la nota (a) a pag. 258.  
(1) Cfr. la nota (1) a pag. 190.

cause, età e sesso. - Italia.  
1942

ALLA MORTE

60-64 ANNI		65-69 ANNI		70-74 ANNI		75-79 ANNI		80-84 ANNI		85-89 ANNI		90 ED OLTRE		ETÀ IGNOTA		NUMERI DELL'ELENCO NOSOLOGICO (Nom. dett.)
MF	F	MF	F	MF	F	MF	F	MF	F	MF	F	MF	F	MF	F	
13	14	15	16	17	18	19	20	21	22	23	24	25	26	27	28	
—	—	—	—	—	—	—	—	—	—	—	—	—	—	—	—	161
—	—	—	—	—	—	—	—	—	—	—	—	—	—	—	—	a
—	—	—	—	—	—	—	—	—	—	—	—	—	—	—	—	b
—	—	—	—	—	—	—	—	—	—	—	—	—	—	—	—	c
<b>436</b>	<b>202</b>	<b>1.485</b>	<b>807</b>	<b>4.750</b>	<b>2.608</b>	<b>11.835</b>	<b>6.269</b>	<b>16.666</b>	<b>8.931</b>	<b>11.200</b>	<b>6.276</b>	<b>4.508</b>	<b>2.720</b>	<b>10</b>	<b>6</b>	162
436	202	1.485	807	4.750	2.608	11.835	6.269	16.666	8.931	11.200	6.276	4.508	2.720	10	6	a
34	12	170	71	258	117	323	160	240	107	105	64	29	19	1	1	b
402	190	1.315	736	4.492	2.491	11512	6.109	16.426	8.824	11.095	6.212	4.479	2.701	9	5	
<b>1.273</b>	<b>290</b>	<b>1.214</b>	<b>278</b>	<b>1.043</b>	<b>323</b>	<b>862</b>	<b>288</b>	<b>549</b>	<b>221</b>	<b>186</b>	<b>84</b>	<b>57</b>	<b>31</b>	<b>169</b>	<b>45</b>	
<b>196</b>	<b>41</b>	<b>138</b>	<b>25</b>	<b>157</b>	<b>30</b>	<b>98</b>	<b>15</b>	<b>58</b>	<b>12</b>	<b>19</b>	<b>—</b>	<b>1</b>	<b>—</b>	<b>3</b>	<b>—</b>	163 a 171
16	5	4	1	5	3	1	—	3	2	1	—	—	—	—	—	163
8	4	3	2	1	—	3	—	—	—	2	—	—	—	1	—	164
71	12	57	7	49	3	22	2	20	3	2	—	—	—	—	—	165
39	11	24	9	37	14	26	6	10	4	4	—	1	—	—	—	166
32	—	23	—	20	—	14	1	7	—	3	—	—	—	1	—	167
4	—	4	1	8	—	3	—	4	—	—	—	—	—	1	—	168
19	7	17	5	22	8	21	4	11	3	5	—	—	—	—	—	169
2	—	3	—	8	—	5	1	2	—	—	—	—	—	—	—	170
5	2	3	—	7	2	3	1	1	—	2	—	—	—	—	—	171
<b>28</b>	<b>4</b>	<b>19</b>	<b>3</b>	<b>10</b>	<b>3</b>	<b>4</b>	<b>2</b>	<b>8</b>	<b>2</b>	<b>—</b>	<b>—</b>	<b>1</b>	<b>—</b>	<b>—</b>	<b>—</b>	172 a 175
—	—	—	—	—	—	—	—	—	—	—	—	—	—	—	—	172
—	—	—	—	—	—	—	—	—	—	—	—	—	—	—	—	a
—	—	—	—	—	—	—	—	—	—	—	—	—	—	—	—	b
8	1	6	—	6	2	—	—	—	—	—	—	—	—	—	—	173
6	—	2	1	—	—	1	1	2	1	—	—	1	—	—	—	174
14	3	11	2	4	1	3	1	6	1	—	—	—	—	—	—	175
<b>825</b>	<b>167</b>	<b>879</b>	<b>201</b>	<b>697</b>	<b>231</b>	<b>631</b>	<b>222</b>	<b>406</b>	<b>174</b>	<b>142</b>	<b>71</b>	<b>47</b>	<b>27</b>	<b>18</b>	<b>—</b>	176 a 194
1	—	—	—	—	—	1	—	—	—	—	—	—	—	—	—	176
3	—	3	3	1	—	2	—	1	1	—	—	—	—	—	—	177
34	15	32	9	20	11	22	11	11	8	2	2	—	—	—	—	178
11	4	13	4	11	3	2	1	5	2	2	—	—	—	—	—	179
4	—	3	1	8	5	2	2	5	—	—	—	—	—	1	—	180
36	20	41	20	51	32	59	36	54	35	19	15	5	5	2	—	181
3	1	—	—	2	—	1	—	4	—	—	—	—	—	—	—	182
73	15	63	12	61	20	40	13	20	8	6	1	—	—	5	—	183
5	—	2	—	1	—	2	1	2	1	—	—	—	—	—	—	184
—	—	—	—	—	—	—	—	—	—	—	—	—	—	—	—	185
483	90	534	128	427	138	398	135	256	107	101	48	35	21	4	—	186
—	—	—	—	—	—	—	—	—	—	—	—	—	—	—	—	187
24	1	13	1	11	4	6	2	1	—	1	—	—	—	1	—	188
—	—	—	—	—	—	—	—	—	—	—	—	—	—	—	—	189
41	3	76	6	47	5	39	6	12	1	3	—	2	—	—	—	190
4	2	4	—	3	1	3	1	1	—	—	—	—	—	—	—	191
7	2	4	1	5	—	1	—	1	—	—	—	—	—	—	—	192
2	—	4	2	—	—	1	—	—	—	—	—	—	—	—	—	193
94	14	87	14	49	12	52	14	33	11	8	5	5	1	5	—	194
1	—	2	2	—	—	—	—	—	—	—	—	—	—	—	—	a
93	14	85	12	49	12	52	14	33	11	8	5	5	1	5	—	b
114	31	105	24	124	34	100	34	61	24	17	8	6	4	7	2	195
110	47	73	25	55	25	29	15	16	9	8	5	2	—	141	43	196
—	—	—	—	—	—	—	—	—	—	—	—	—	—	—	—	198
<b>886</b>	<b>335</b>	<b>1.201</b>	<b>459</b>	<b>1.316</b>	<b>548</b>	<b>1.287</b>	<b>553</b>	<b>826</b>	<b>404</b>	<b>360</b>	<b>176</b>	<b>116</b>	<b>66</b>	<b>333</b>	<b>145</b>	
449	153	562	201	606	244	560	239	341	168	147	71	39	22	8	1	199
437	182	639	258	710	304	727	314	485	236	213	105	77	44	325	144	200
<b>38.143</b>	<b>17.247</b>	<b>51.884</b>	<b>24.150</b>	<b>63.407</b>	<b>30.715</b>	<b>72.846</b>	<b>35.902</b>	<b>56.643</b>	<b>29.266</b>	<b>27.633</b>	<b>15.208</b>	<b>8.592</b>	<b>5.145</b>	<b>686</b>	<b>277</b>	

Segue Tav. 86. — Morti pe  
Ann

NUMERI DELL'ELENCO NOSOLOGICO (Nom. dett.)	CAUSE DI MORTE (a) (Nuova nomenclatura - Conf. Internaz. 1938)	TOTALE			MENO 1 MESE		DA 1 MESE A MENO DI 1 ANNO		1 ANNO		E T
		M	F	MF	MF	F	MF	F	MF	F	
		3	4	5	6	7	8	9	10	11	
	<b>I. - Malattie infettive e parassitarie . . . . .</b>	<b>41.969</b>	<b>35.212</b>	<b>77.181</b>	<b>738</b>	<b>293</b>	<b>4.589</b>	<b>2.189</b>	<b>3.404</b>	<b>1.62</b>	
1 a 26	<b>Malattie batteriche . . . . .</b>	<b>33.924</b>	<b>29.932</b>	<b>63.856</b>	<b>285</b>	<b>111</b>	<b>2.782</b>	<b>1.356</b>	<b>2.311</b>	<b>1.12</b>	
1	Febbre tifoidea . . . . .	2.379	3.486	5.865	—	—	7	2	30	1	
2	Infezioni paratifiche . . . . .	181	151	332	—	—	18	7	10	—	
5	Febbre ondulante . . . . .	93	90	183	—	—	1	—	—	—	
	a) infezione da Brucella melitense (melitococcia) . . . . .	80	84	164	—	—	1	—	—	—	
	b) infezione da Brucella abortus Bang. . . . .	2	—	2	—	—	—	—	—	—	
	c) senza altra indicazione . . . . .	11	6	17	—	—	—	—	—	—	
6	Meningite cerebro-spinale epidemica (meningococcica) . . . . .	364	271	635	3	—	127	46	55	—	
7	Pustola maligna e carbonchio (Bacillus anthracis) . . . . .	59	25	84	—	—	1	—	2	—	
	a) pustola maligna . . . . .	54	23	77	—	—	1	—	2	—	
	b) forme setticemiche e localizzazioni viscerali . . . . .	4	2	6	—	—	—	—	—	—	
	c) senza altra specificazione . . . . .	1	—	1	—	—	—	—	—	—	
8	Scarlattina . . . . .	56	91	147	—	—	6	2	18	1	
9	Pertosse . . . . .	690	905	1.595	36	17	889	490	439	28	
10	Difterite . . . . .	1.463	1.303	2.766	17	10	346	146	771	30	
11	Risipola . . . . .	342	299	641	78	35	79	43	15	—	
12	Tetano . . . . .	568	278	846	74	24	9	2	9	—	
13 a 22	<b>Tubercolosi . . . . .</b>	<b>25.519</b>	<b>20.702</b>	<b>46.221</b>	<b>10</b>	<b>3</b>	<b>660</b>	<b>289</b>	<b>737</b>	<b>3</b>	
13	Tubercolosi dell'apparato respiratorio (compresi i gangli tracheo-bronchiali) . . . . .	19.973	15.326	35.299	2	—	179	80	199	10	
	a) con indicazione di malattia professionale del polmone . . . . .	4	3	7	—	—	—	—	1	—	
	b) senza indicazione di malattia professionale del polmone . . . . .	19.808	15.197	35.005	2	—	170	75	198	—	
	c) tubercolosi non specificata . . . . .	163	126	289	—	—	9	5	5	—	
14	Tubercolosi delle meningi e del sistema nervoso centrale . . . . .	2.317	2.226	4.543	7	3	404	175	417	1	
	a) meningi . . . . .	2.302	2.213	4.515	7	3	401	174	414	1	
	b) altre localizzazioni . . . . .	15	13	28	—	—	3	1	3	—	
15	Tubercolosi degli intestini e del peritoneo (compresi i gangli mesenterici e retroperitoneali) . . . . .	837	1.009	1.846	1	—	39	18	53	—	
	a) intestino . . . . .	213	230	443	—	—	7	2	12	—	
	b) altre localizzazioni . . . . .	624	779	1.403	1	—	32	16	41	—	
16	Tubercolosi della colonna vertebrale . . . . .	355	379	734	—	—	4	2	5	—	
17	Tubercolosi delle ossa e delle articolazioni, esclusa la colonna vertebrale . . . . .	443	493	936	—	—	5	2	6	—	
	a) ossa (esclusa la colonna vertebrale) . . . . .	269	283	552	—	—	2	1	3	—	
	b) articolazioni . . . . .	91	113	204	—	—	—	—	1	—	
	c) mista o non specificata . . . . .	83	97	180	—	—	3	1	2	—	
18	Tubercolosi della pelle e del tessuto cellulare sottocutaneo . . . . .	29	44	73	—	—	—	—	—	1	
19	Tubercolosi del sistema linfatico . . . . .	47	75	122	—	—	3	1	6	—	
20	Tubercolosi dell'apparato genito-urinario . . . . .	263	172	435	—	—	—	—	—	—	
21	Tubercolosi : altre localizzazioni . . . . .	10	15	25	—	—	—	—	—	—	
	a) malattia d'Addison indicata come di natura tubercolare . . . . .	3	2	5	—	—	—	—	—	—	
	b) altre . . . . .	7	13	20	—	—	—	—	—	—	
22	Tubercolosi disseminata . . . . .	1.245	963	2.208	—	—	26	11	50	—	
	a) acuta (miliare) . . . . .	551	494	1.045	—	—	23	11	41	—	
	b) cronica . . . . .	15	10	25	—	—	1	—	—	—	
	c) non specificata . . . . .	679	459	1.138	—	—	2	—	9	—	
23	Lebbra . . . . .	12	9	21	—	—	—	—	—	—	
24	Infezione purulenta e setticemia (non dipendenti dalla gravidanza, parto e puerperio) . . . . .	2.195	2.315	4.510	67	22	637	327	225	—	
	a) setticemia . . . . .	1.870	2.032	3.902	57	18	506	257	187	—	
	b) piemia o piemia . . . . .	239	185	424	8	3	103	56	19	—	
	c) gangrena gassosa . . . . .	24	15	39	—	—	1	—	—	—	
	d) colibacillosi generalizzata . . . . .	62	81	143	2	1	27	14	19	—	
25	Infezione gonococcica (tutte le forme e localizzazioni) . . . . .	3	7	10	—	—	2	2	—	—	
27	Dissenteria . . . . .	267	90	357	—	—	15	7	25	—	
	a) bacillare . . . . .	67	41	108	—	—	9	3	11	—	
	b) amebica . . . . .	96	14	109	—	—	1	—	6	—	
	c) da altri protozoi . . . . .	1	3	4	—	—	—	—	—	—	
	d) non specificata o dovuta ad altre cause . . . . .	104	32	136	—	—	5	4	8	—	

(a) Cfr. la nota (a) a pag. 258.

cause, età e sesso. - Italia.  
1942

ALLA MORTE

2 ANNI		3 ANNI		4 ANNI		5-9 ANNI		10-14 ANN		15-19 ANNI		20-24 ANNI		25-29 ANNI		30-34 ANNI		NUMERI DELL'ELENCO NOSOLOGICO (Nom. dett.)
MF	F	MF	F	MF	F	MF	F	MF	F	MF	F	MF	F	MF	F	MF	F	
12	13	14	15	16	17	18	19	20	21	22	23	24	25	26	27	28	29	
<b>1.768</b>	<b>872</b>	<b>1.231</b>	<b>596</b>	<b>1.006</b>	<b>492</b>	<b>2.919</b>	<b>1.443</b>	<b>2.793</b>	<b>1.626</b>	<b>6.704</b>	<b>3.684</b>	<b>7.921</b>	<b>3.616</b>	<b>6.923</b>	<b>3.324</b>	<b>6.446</b>	<b>3.046</b>	
<b>1.259</b>	<b>619</b>	<b>917</b>	<b>440</b>	<b>781</b>	<b>396</b>	<b>2416</b>	<b>1.207</b>	<b>2.556</b>	<b>1.515</b>	<b>6.445</b>	<b>3.573</b>	<b>7.622</b>	<b>3.509</b>	<b>6.609</b>	<b>3.237</b>	<b>6.016</b>	<b>2.928</b>	1 a 26
50	22	62	32	87	41	381	217	694	412	1.332	726	815	558	492	338	506	302	1
5	2	3	2	11	6	23	10	25	15	36	19	47	16	25	11	21	8	2
1	1	1	1	—	—	2	1	3	1	10	5	16	8	16	6	9	6	5
1	1	1	1	—	—	2	1	3	1	9	5	15	8	14	6	8	5	a
—	—	—	—	—	—	—	—	—	—	1	—	1	—	1	—	1	1	c
51	24	27	14	27	12	89	33	52	29	59	21	31	12	19	12	11	3	6
—	—	—	—	1	—	2	—	2	1	7	1	8	3	2	2	3	1	7
—	—	—	—	—	—	2	—	1	—	6	1	8	3	2	2	2	—	a
—	—	—	—	—	—	—	—	1	1	1	—	—	—	—	—	1	1	b
—	—	—	—	1	—	—	—	—	—	—	—	—	—	—	—	—	—	c
11	7	14	7	9	5	27	15	17	13	16	12	12	8	4	4	4	3	8
131	84	46	29	23	13	25	16	—	—	—	—	2	2	—	—	1	—	9
407	182	297	139	231	118	438	235	117	68	49	24	36	13	14	7	7	3	10
5	1	2	—	1	—	5	4	8	4	12	8	11	4	12	3	9	4	11
11	3	15	4	15	7	83	17	82	16	47	13	19	9	29	20	52	26	12
<b>484</b>	<b>246</b>	<b>387</b>	<b>190</b>	<b>325</b>	<b>166</b>	<b>1.159</b>	<b>583</b>	<b>1.409</b>	<b>883</b>	<b>4.712</b>	<b>2.663</b>	<b>6.496</b>	<b>2.803</b>	<b>5.846</b>	<b>2.748</b>	<b>5.229</b>	<b>2.486</b>	13 a 22
104	48	78	34	81	45	250	141	609	451	3.449	1.993	5.143	2.326	4.867	2.283	4.479	2.105	13
—	—	—	—	—	—	—	—	1	—	—	—	1	—	—	—	—	—	a
101	48	78	34	80	45	248	139	604	447	3.424	1.980	5.100	2.307	4.834	2.272	4.447	2.088	b
3	—	—	—	1	—	2	2	4	3	25	13	42	19	33	11	32	17	c
301	158	248	127	195	105	655	327	494	259	589	298	462	172	259	135	183	100	14
299	157	247	126	195	105	654	326	493	258	587	298	460	172	256	133	177	97	a
2	1	1	1	—	—	1	1	1	1	2	—	2	—	3	2	6	3	b
35	16	23	10	18	4	82	35	101	53	221	136	273	123	206	117	173	105	15
3	2	2	1	3	1	11	4	11	6	43	25	48	20	45	24	39	23	a
32	14	21	9	15	3	71	31	90	47	178	111	225	103	161	93	134	82	b
10	6	6	2	7	3	31	14	37	16	68	36	58	22	83	31	66	29	16
6	3	7	6	2	1	26	11	41	22	65	35	54	20	77	36	51	20	17
2	—	4	3	—	—	17	5	23	12	30	16	34	12	48	23	29	13	a
2	1	2	2	1	—	4	2	16	9	20	11	12	5	14	6	12	4	b
2	2	1	1	1	1	5	4	3	1	15	9	8	3	15	7	10	3	c
—	—	—	—	—	—	2	1	1	1	4	2	3	2	2	1	6	1	18
3	1	1	—	1	1	5	3	7	5	11	8	11	4	8	3	3	2	19
—	—	—	—	1	—	2	1	5	3	18	9	40	13	61	30	56	23	20
—	—	—	—	—	—	2	—	—	—	1	—	2	—	1	1	2	2	21
—	—	—	—	—	—	—	—	—	—	—	—	—	—	—	—	—	—	a
—	—	—	—	—	—	2	—	—	—	1	—	2	—	1	1	2	2	b
25	14	24	11	20	7	104	50	114	73	286	146	450	121	282	111	210	99	22
21	12	19	8	16	7	69	34	69	48	152	77	190	65	107	48	91	47	a
4	2	5	3	4	—	1	1	2	1	2	2	5	2	4	1	1	—	b
—	—	—	—	—	—	34	15	43	24	132	69	255	54	171	62	118	52	c
—	—	—	—	—	—	—	—	—	—	—	—	2	1	1	—	1	—	23
103	47	63	22	51	28	182	76	147	73	164	80	127	72	147	84	162	86	24
89	40	55	19	44	25	152	65	117	64	147	75	105	63	122	70	132	71	a
10	6	3	1	2	1	19	8	23	6	12	4	12	3	12	5	19	9	b
4	1	5	2	5	2	10	3	7	3	1	4	1	1	1	1	6	4	c
—	—	—	—	—	—	—	—	—	—	—	—	—	—	—	—	—	—	d
—	—	—	—	—	—	—	—	—	—	1	1	—	—	2	2	1	—	25
6	1	10	6	10	2	12	8	9	1	14	2	48	2	40	3	28	2	27
5	1	3	2	5	1	8	6	7	1	7	2	10	1	—	—	4	—	a
1	—	3	—	1	—	1	—	—	—	—	—	15	—	18	2	16	—	b
—	—	1	1	—	—	—	—	—	—	—	—	—	—	—	—	—	—	c
—	—	3	5	4	1	3	2	2	—	5	—	23	1	*20	1	8	—	d

Segue Tav. 86. — Morti per  
Segue Anno

NUMERI DELL'ELENCO NOSOLOGICO (Nom. dett.)	CAUSE DI MORTE (a) (Nuova nomenclatura - Conf. Internaz. 1938)	T O T A L E								E T A	
					M E N O 1 M E S E		D A 1 M E S E A M E N O D I 1 A N N O		1 A N N O		
		M	F	MF	MF	F	MF	F	MF	F	
1	2	3	4	5	6	7	8	9	10	11	
28-29	Malattie dovute a protozoi . . . . .	796	338	1.134	1	1	69	38	54	25	
28	Malaria (paludismo) . . . . .	780	316	1.096	1	1	66	36	46	20	
	a) terzana benigna . . . . .	10	1	11	—	—	1	—	—	—	
	b) quartana . . . . .	3	1	4	—	—	—	—	—	—	
	c) terzana maligna (tropicale) e febbre biliosa-emoglobinurica . . . . .	77	18	95	—	—	2	2	2	—	
	d) altre forme o non specificate . . . . .	690	296	986	1	1	63	34	44	20	
29	Altre malattie dovute a protozoi parassiti (eccettuate le spirochete) . . . . .	16	22	38	—	—	3	2	8	5	
30 a 32	Malattie dovute a spirochete . . . . .	2.725	1.059	3.784	224	96	398	167	68	33	
30	Sifilide . . . . .	2.700	1.044	3.744	224	96	397	166	67	33	
	a) atassia locomotrice (tabe dorsale) . . . . .	176	79	255	—	—	—	—	—	—	
	b) paralisi generale progressiva . . . . .	1.019	180	1.199	—	—	—	—	—	—	
	c) aneurisma dell'aorta . . . . .	386	173	559	—	—	—	—	—	—	
	d) altre forme di sifilide . . . . .	1.119	612	1.731	224	96	397	166	67	33	
31	Febbri ricorrenti . . . . .	—	1	1	—	—	1	1	—	—	
	b) febbri ricorrenti trasmesse da altri vettori (Spirillo di Dutton) . . . . .	—	1	1	—	—	1	1	—	—	
32	Altre malattie dovute a spirochete . . . . .	25	14	39	—	—	—	—	1	—	
	a) spirochetosi ittero-emorragica . . . . .	13	8	21	—	—	—	—	—	—	
	b) altre . . . . .	12	6	18	—	—	—	—	1	—	
33 a 38	Malattie dovute o attribuite a virus filtrabili . . . . .	3.282	3.021	6.303	96	32	1.148	538	793	35	
33	Influenza (grippe) . . . . .	2.166	2.080	4.246	83	26	790	373	285	12	
	a) con complicazioni respiratorie dichiarate . . . . .	1.613	1.492	3.105	67	19	624	287	225	9	
	b) senza complicazioni respiratorie dichiarate . . . . .	553	588	1.141	16	7	166	86	60	3	
35	Morbillo . . . . .	640	566	1.206	3	2	293	136	441	20	
36	Poliomielite anteriore acuta e polioencefalite acuta . . . . .	151	128	279	8	4	41	17	48	2	
37	Encefalite infettiva acuta (letargica o epidemica) . . . . .	268	215	483	—	—	—	—	2	—	
	a) encefalite letargica (o epidemica) acuta . . . . .	1	4	5	—	—	—	—	—	—	
	b) postumi di encefalite letargica . . . . .	186	134	320	—	—	—	—	—	—	
	c) encefalite letargica (o epidemica) senz'altra specificazione . . . . .	81	77	158	—	—	—	—	2	—	
38	Altre malattie dovute o attribuite a virus filtrabili . . . . .	57	32	89	2	—	24	12	17	—	
	b) rabbia . . . . .	20	2	22	—	—	—	—	—	—	
	c) Herpes zoster (Zona) . . . . .	4	1	5	—	—	—	—	—	—	
	d) rosolia . . . . .	18	16	34	—	—	8	5	13	—	
	e) varicella . . . . .	15	13	28	2	—	16	7	4	—	
39	Malattie dovute o attribuite a rickettsie . . . . .	6	3	9	—	—	—	—	—	—	
39	Tifo petecchiale e altre malattie legate al tifo (rickettsiosi) . . . . .	6	3	9	—	—	—	—	—	—	
	a) tifo esantematico (da pidocchi) . . . . .	4	1	5	—	—	—	—	—	—	
	b) malattie legate al tifo, trasmesse da altri vettori . . . . .	2	2	4	—	—	—	—	—	—	
40 a 42	Malattie dovute ad elminti . . . . .	347	365	712	1	—	37	18	103	4	
40	Anchilostomiasi . . . . .	2	3	5	—	—	—	—	—	—	
41	Malattia idatica . . . . .	67	59	126	—	—	—	—	—	—	
	a) fegato . . . . .	34	37	71	—	—	—	—	—	—	
	b) altre localizzazioni o non specificate . . . . .	33	22	55	—	—	—	—	—	—	
42	Altre malattie dovute ad elminti . . . . .	278	303	581	1	—	37	18	103	4	
43	Malattie dovute a funghi (micosi) . . . . .	186	145	331	131	53	130	58	39	2	
44	Altre malattie infettive o parassitarie . . . . .	436	259	695	—	—	10	7	11	—	
	a) malattie veneree, eccetto la sifilide e la gonococcia . . . . .	1	—	1	—	—	—	—	—	—	
	b) linfogranulomatosi maligna (malattia di Hodgkin) . . . . .	391	233	624	—	—	1	1	4	—	
	c) parotite epidemica (orecchioni) . . . . .	8	2	10	—	—	—	—	1	—	
	d) altre malattie infettive o parassitarie . . . . .	36	24	60	—	—	9	6	6	—	
	<b>II. - Cancro ed altri tumori . . . . .</b>	<b>20.266</b>	<b>22.706</b>	<b>42.972</b>	<b>15</b>	<b>8</b>	<b>41</b>	<b>18</b>	<b>47</b>		
45 a 55	Cancro ed altri tumori maligni . . . . .	19.380	21.022	40.402	7	2	24	11	36		
45	Cancro ed altri tumori maligni della cavità boccale e della faringe . . . . .	1.159	276	1.435	—	—	2	1	3		
	a) labbra . . . . .	152	29	181	—	—	—	—	—		
	b) lingua . . . . .	348	54	402	—	—	—	—	1		
	c) altre localizzazioni o non specificate . . . . .	659	193	852	—	—	2	1	2		

(a) Cfr. la nota (a) a pag. 258.

cause, età e sesso. - Italia.  
1942

ALLA MORTE

2 ANNI		3 ANNI		4 ANNI		5-9 ANNI		10-14 ANNI		15-19 ANNI		20-24 ANNI		25-29 ANNI		30-34 ANNI		NUMERO DELL'ELENCO NOSOLOGICO (Nom. dett.)	
MF	F	MF	F	MF	F	MF	F	MF	F	MF	F	MF	F	MF	F	MF	F		30
12	13	14	15	16	17	18	19	20	21	22	23	24	25	26	27	28	29		
38	19	30	14	21	10	67	37	47	20	44	11	75	12	90	15	132	13	28 e 29	
29	15	25	9	18	9	61	33	47	20	42	11	75	12	89	14	132	13	28	
						1				1						1		a	
						1	1							1		1		c	
29	15	24	9	18	9	53	28	44	18	40	11	65	11	78	13	108	13	d	
9	4	5	5	3	1	6	4			2				1	1			29	
19	13	7	2	6	2	10	2	14	8	18	11	29	13	39	10	85	13	30 a 32	
17	12	5	2	2	2	7	1	13	7	15	9	27	13	38	10	85	13	30	
												2	1	3	1	2	1	a	
										1	1	4	1	8		50	3	b	
								1	1	2	2	4	2	5	1	8	1	c	
17	12	5	2	2	2	7	1	12	6	12	6	17	9	22	8	25	8	d	
																		31	
																		b	
2	1	2		4		3	1	1	1	3	2	2		1				32	
1				1						2				1				a	
1	1	2		3		3	1	1	1	1	1	2						b	
358	181	178	82	121	51	226	105	109	52	128	63	91	49	89	38	110	56	33 a 38	
113	56	65	26	57	24	101	45	60	29	86	40	63	40	53	25	61	40	33	
72	36	33	12	29	10	52	22	31	19	50	20	36	23	34	13	40	24	a	
41	20	32	14	28	14	49	23	29	10	36	20	27	17	19	12	21	16	b	
200	99	93	45	47	20	75	39	20	9	19	10	6	2	2	1	4	1	35	
40	22	13	7	14	6	36	17	23	13	14	8	11	2	8	2	3		36	
		2	1	1		2		2	1	6	5	11	5	25	10	39	14	37	
		1	1											1	1			a	
		1		1		2		1	1	3	3	8	4	18	8	30	9	b	
										3	2	3	1	6	1	9	5	c	
5	4	5	3	2	1	12	4	4		3				1		3	1	38	
						5		4		3								b	
		1	1											1		3	1	c	
4	3	1	1	2	1	5												d	
1	1	3	2			2	2											e	
						1				2	1			1				39	
						1				2	1							39	
						1				2	1							a	
																		b	
81	36	80	47	57	26	143	79	32	20	24	10	10	8	12	5	16	9	40 a 42	
						1													40
						3	2	3	3	10	5	7	5	8	3	13	7	41	
								3	3	5	4	4	3	4	2	6	4	a	
						3	2			5	1	3	2	4	1	7	3	b	
81	36	80	47	57	26	139	77	29	17	14	5	3	3	4	2	3	2	42	
		2	2			2		2	1			1	1			1	1	43	
7	3	7	3	10	5	42	5	24	9	29	13	45	22	43	16	58	24	44	
3	1	2	1	5	3	35	5	20	7	25	11	41	20	40	15	57	24	a	
1	1	1	1	1		3			1	1	1	1	1	1				b	
3	1	4	2	4	2	4		4	2	3	1	3	2	3	1	1		c	
51	29	50	16	28	14	139	57	104	45	193	81	233	97	365	206	662	402		
37	25	34	10	20	8	89	38	52	24	131	49	151	57	278	153	540	323	45 a 55	
1		2		1		5	3	3	2	3		6	3	8	5	15	8	45	
						1										1		a	
												1	1	1	1	2	2	b	
1		2		1		4	3	3	2	3		5	2	7	4	12	6	c	

Segue Tav. 86. — Morti per  
Segue Anno

NUMERI DELL'ELENCO NOSOLOGICO (Nom. dett.)	CAUSE DI MORTE (a) (Nuova nomenclatura - Conf. Internaz. 1938)	TOTALE			E T					
		M	F	MF	MENO 1 MESE		DA 1 MESE A MENO DI 1 ANNO		1 ANNO	
					MF	F	MF	F	MF	F
1	2	3	4	5	6	7	8	9	10	11
46	Cancro ed altri tumori maligni del tubo digerente e del peritoneo . . . . .	12.749	11.087	23.836	1	—	9	3	13	7
	a) esofago . . . . .	758	225	983	—	—	—	—	—	—
	b) stomaco e duodeno . . . . .	7.490	5.420	13.110	—	—	2	1	—	—
	c) intestini, non compreso il duodeno e il retto . . . . .	1.034	1.233	2.267	—	—	1	—	—	—
	d) retto . . . . .	768	608	1.376	—	—	—	—	3	2
	e) fegato e vie biliari . . . . .	2.024	2.359	4.383	1	—	5	2	3	2
	f) pancreas . . . . .	275	245	520	—	—	—	—	—	—
	g) peritoneo . . . . .	82	176	258	—	—	1	—	—	—
	h) altri organi digerenti o non specificati . . . . .	318	621	939	—	—	—	—	7	3
47	Cancro ed altri tumori maligni dell'apparato respiratorio . . . . .	1.368	526	1.894	—	—	—	—	1	—
	a) laringe e trachea . . . . .	572	73	645	—	—	—	—	—	—
	b) bronchi, polmoni e pleura . . . . .	794	452	1.246	—	—	—	—	1	—
	c) organi non specificati dell'apparato respiratorio . . . . .	2	1	3	—	—	—	—	—	—
48	Cancro ed altri tumori maligni dell'utero . . . . .	—	3.348	3.348	—	—	—	—	—	—
	a) collo dell'utero . . . . .	—	233	233	—	—	—	—	—	—
	b) altre localizzazioni o non specificate . . . . .	—	3.115	3.115	—	—	—	—	—	—
49	Cancro ed altri tumori maligni degli altri organi genitali della donna . . . . .	—	531	531	—	—	—	—	—	—
50	Cancro ed altri tumori maligni delle mammelle . . . . .	28	2.739	2.767	—	—	—	—	—	—
51	Cancro ed altri tumori maligni degli organi genitali dell'uomo . . . . .	794	—	794	—	—	1	—	1	—
	a) scroto . . . . .	4	—	4	—	—	—	—	—	—
	b) prostata . . . . .	611	—	611	—	—	1	—	1	—
	c) altre localizzazioni o non specificate . . . . .	179	—	179	—	—	—	—	—	—
52	Cancro ed altri tumori maligni degli organi urinari dell'uomo della donna . . . . .	846	375	1.221	1	—	3	1	6	4
53	Cancro ed altri tumori maligni della pelle (eccettuato lo scroto) . . . . .	483	372	855	—	—	—	—	1	1
54	Cancro ed altri tumori maligni del cervello e delle altre parti del sistema nervoso . . . . .	152	122	274	—	—	—	—	—	—
	a) glioma (non specificato come benigno) . . . . .	23	24	47	—	—	—	—	—	—
	b) sarcoma . . . . .	4	6	10	—	—	—	—	—	—
	c) altri neoplasmi maligni e non specificati . . . . .	125	92	217	—	—	—	—	—	—
55	Cancro ed altri tumori maligni di altri organi o di organi non specificati . . . . .	1.801	1.646	3.447	5	2	9	6	11	4
	a) capsule surrenali . . . . .	31	25	56	—	—	1	—	—	—
	b) ossa . . . . .	302	284	586	1	1	3	3	1	—
	c) tiroide . . . . .	84	158	242	—	—	—	—	—	—
	d) altri organi e non specificati . . . . .	1.384	1.179	2.563	4	1	5	3	10	4
56	Tumori non maligni . . . . .	97	670	767	4	3	7	3	3	2
	a) ovaia . . . . .	—	183	183	—	—	—	—	—	—
	b) utero . . . . .	—	388	388	—	—	—	—	—	—
	c) altri organi genitali della donna . . . . .	—	4	4	—	—	—	—	—	—
	d) cervello e altre parti del sistema nervoso . . . . .	10	6	16	—	—	—	—	—	—
	e) altri organi e non specificati . . . . .	87	89	176	4	3	7	3	3	2
57	Tumori il cui carattere maligno o non maligno non è specificato . . . . .	789	1.014	1.803	4	3	10	4	8	5
	a) ovaia . . . . .	—	23	23	—	—	—	—	—	—
	b) utero . . . . .	—	150	150	—	—	—	—	1	1
	c) altri organi genitali della donna . . . . .	—	13	13	—	—	—	—	—	—
	d) cervello e altre parti del sistema nervoso . . . . .	483	415	898	—	—	3	2	3	1
	e) altri organi e non specificati . . . . .	306	413	719	4	3	7	2	4	3
	<b>III. - Malattie reumatiche, malattie della nutrizione, delle ghiandole endocrine, altre malattie generali e avitaminosi . . . . .</b>	<b>4.961</b>	<b>6.374</b>	<b>11.335</b>	<b>115</b>	<b>51</b>	<b>709</b>	<b>323</b>	<b>286</b>	<b>139</b>
58	Reumatismo articolare acuto febbrile (malattia di Bo-ouillaud) . . . . .	1.159	1.397	2.556	—	—	21	11	8	3
	a) pericardite reumatica acuta . . . . .	4	4	8	—	—	—	—	—	—
	b) endocardite reumatica acuta . . . . .	160	210	370	—	—	—	—	—	—
	c) miocardite reumatica acuta . . . . .	19	32	51	—	—	—	—	—	—
	d) altre forme, compreso il reumatismo articolare acuto e la pleurite reumatica . . . . .	976	1.151	2.127	—	—	21	11	8	3
59	Reumatismo cronico ed altre malattie reumatiche . . . . .	571	1.140	1.711	—	—	—	—	—	—
	a) artrite reumatoide . . . . .	5	21	26	—	—	—	—	—	—
	b) altre forme di reumatismo articolare cronico . . . . .	557	1.107	1.664	—	—	—	—	—	—
	c) altre forme di reumatismo cronico . . . . .	9	12	21	—	—	—	—	—	—

(a) Cfr. la nota (a) a pag. 258.

cause, età e sesso. - Italia.  
1942

ALLA MORTE

2 ANNI		3 ANNI		4 ANNI		5-9 ANNI		10-14 ANNI		15-19 ANNI		20-24 ANNI		25-29 ANNI		30-34 ANNI		NUMERI DELL'ELENCO NOSOLOGICO (Nom. dett.)	
MF	F	MF	F	MF	F	MF	F	MF	F	MF	F	MF	F	MF	F	MF	F		30
12	13	14	15	16	17	18	19	20	21	22	23	24	25	26	27	28	29		
7	6	11	3	6	2	23	11	10	2	24	6	38	13	99	44	199	98	46	
				1	1			1								4	2	a	
				1						2		7	5	37	17	97	44	b	
1	1			1		4	2	1		7	2	8	2	18	8	23	15	c	
										3		4	1	11	3	29	15	d	
1	1	7	2			5	2	4	1	4	2	9	2	12	6	25	14	e	
														3		3		f	
1		2		1		3	2	2		2		3	1	4	2	1		g	
4	4	2	1	3	1	11	5	2	1	6	2	7	2	14	8	17	8	h	
2	2					6	4	5	3	15	4	19	8	27	13	34	12	47	
1	1					1	1					3	1	1	1	4	1	a	
1	1					5	3	5	3	15	4	16	7	26	12	30	11	b	
																		c	
				1	1					4	4	7	7	34	34	77	77	48	
				1	1									1	1	14	14	a	
										4	4	7	7	33	33	63	63	b	
2	2					1	1	1	1	6	6	5	5	7	7	15	15	49	
1	1									1	1	1	1	17	17	51	51	50	
		1										2		10		21		51	
																		a	
																2		b	
		1										2		10		19		c	
7	4	5	2	3	1	11	4	1				2	2	3	1	7	1	52	
		1	1			2		1		1		4		1	1	6	3	53	
2		1	1	2		6	1	9	5	10	4	4	2	11	5	19	11	54	
1				1		1		1	1	1		1	1	2	1	4	3	a	
1		1	1	1		5	1	7	4	8	3	3	1	9	4	15	8	b	
																		c	
15	10	13	3	7	4	35	14	22	11	65	24	58	16	61	26	96	47	55	
1	1	2	2			1		1					1	1	1	1		a	
2		1				16	6	10	7	26	10	17	5	16	8	16	5	b	
										2	1					5	4	c	
12	9	10	1	7	4	18	8	12	4	37	13	41	11	44	17	74	38	d	
2	1	2	1	1	1	5	3	4	4	5	3	16	10	26	23	40	35	56	
										2	2	7	7	15	16	12	12	a	
												1	1	6	6	18	18	b	
				1	1							1	1					c	
						1	1					2				3	2	d	
2	1	2	1			4	2	2	2	2		5	1	5	2	7	3	e	
12	3	14	5	7	5	45	16	48	17	57	29	66	30	61	30	82	44	57	
								1	1					1	1	1	1	a	
								1	1					2	2	1	1	b	
																		c	
8	2	11	4	4	3	35	12	41	13	51	25	62	29	50	23	62	30	d	
4	1	3	1	3	2	10	4	5	2	6	4	4	1	8	4	18	12	e	
<b>156</b>	<b>67</b>	<b>90</b>	<b>41</b>	<b>69</b>	<b>26</b>	<b>303</b>	<b>150</b>	<b>355</b>	<b>193</b>	<b>346</b>	<b>175</b>	<b>259</b>	<b>132</b>	<b>224</b>	<b>103</b>	<b>248</b>	<b>143</b>		
11	6	19	8	27	12	202	109	266	141	254	124	139	67	108	48	117	75	58	
1	1					1		2	2	1		1						a	
2	2	1		6	2	24	16	44	28	41	19	25	12	23	10	19	12	b	
										2	1	4	4	3	1	1		c	
8	3	18	8	22	10	177	93	220	111	210	104	109	51	82	37	97	63	d	
								5	1	6	4	8	4	19	10	13	5	7	59
																			a
						3	1	5	3	8	4	18	10	13	5	14	7	b	
								1	1			1						c	

Segue Tav. 86. — Morti p  
Segue An

NUMERI DELL'ELENCO NOSOLOGICO (Nom. dett.)	CAUSE DI MORTE (a) (Nuova nomenclatura - Conf. Internaz. 1938)	TOTALE			MENO 1 MESE		DA 1 MESE A MENO DI 1 ANNO		1 ANNO		E T
		M	F	MF	MF	F	MF	F	MF	F	
		3	4	5	6	7	8	9	10	11	
60	Gotta . . . . .	63	34	97	—	—	—	—	—	—	
61	Diabete zuccherino . . . . .	2.023	2.510	4.533	—	—	4	2	3		
62	Malattie del corpo pituitario (ipofisi) . . . . .	13	28	41	—	—	—	—	—		
63	Malattie della ghiandola tiroide e delle ghiandole para- tiroidi . . . . .	105	387	492	1	1	5	4	5		
	a) gozzo semplice . . . . .	33	79	112	—	—	—	—	1		
	b) gozzo esoftalmico . . . . .	36	255	291	—	—	—	—	—		
	c) mixedema e cretinismo . . . . .	26	33	59	1	1	2	2	4		
	d) altre malattie della ghiandola tiroide . . . . .	7	16	23	—	—	2	1	—		
	e) malattie delle ghiandole paratiroidi . . . . .	3	4	7	—	—	1	1	—		
64	Malattie del timo . . . . .	233	186	419	79	39	223	102	59		
65	Malattie delle ghiandole surrenali, non indicate come tubercolari . . . . .	117	118	235	—	—	2	2	3		
	a) malattia d'Addison, non indicata come tuberculare . . . . .	110	111	221	—	—	1	1	1		
	b) altre . . . . .	7	7	14	—	—	1	1	2		
66	Altre malattie generali . . . . .	395	343	738	10	2	240	101	92		
	a) osteomalacia . . . . .	6	32	38	—	—	—	—	—		
	b) altre malattie generali . . . . .	389	311	700	10	2	240	101	92		
67 a 71	Avitaminosi . . . . .	282	231	513	25	9	214	101	116		
67	Scorbuto . . . . .	16	11	27	2	—	7	3	2		
	a) scorbuto infantile (malattia di Barlow) . . . . .	7	4	11	1	—	6	2	1		
	b) altre forme . . . . .	9	7	16	1	—	1	1	1		
68	Berberi . . . . .	2	—	2	—	—	—	—	—		
69	Pellagra . . . . .	8	11	19	—	—	—	—	—		
70	Rachitismo . . . . .	236	196	432	20	9	195	93	107		
71	Altre forme di avitaminosi . . . . .	20	13	33	3	—	12	5	7		
	<b>IV. - Malattie del sangue e degli organi ematopoietici.</b>	<b>1.730</b>	<b>1.638</b>	<b>3.368</b>	<b>23</b>	<b>9</b>	<b>392</b>	<b>176</b>	<b>314</b>	<b>1</b>	
72	Stati emorragici . . . . .	269	246	515	17	7	111	48	33		
	a) porpora primitiva . . . . .	166	184	350	9	4	77	34	25		
	b) emofilia . . . . .	100	61	161	8	3	33	13	7		
	c) altre e non specificate . . . . .	3	1	4	—	—	1	1	1		
73	Anemie . . . . .	702	767	1.469	5	1	168	77	170		
	a) anemia perniciosa . . . . .	381	445	826	—	—	45	26	58		
	b) altre anemie ipercromiche . . . . .	9	3	12	—	—	2	1	1		
	c) anemie ipocromiche . . . . .	8	14	22	—	—	4	3	2		
	d) altre anemie e non specificate . . . . .	304	305	609	5	1	117	47	109		
74	Leucemie ed aleucemie . . . . .	543	414	957	—	—	29	12	43		
	a) leucemia . . . . .	531	400	931	—	—	28	11	43		
	b) aleucemia . . . . .	12	14	26	—	—	1	1	—		
75	Malattie della milza . . . . .	183	190	373	1	1	82	38	65		
	a) anemia splenica . . . . .	94	111	205	—	—	73	34	58		
	b) malattie di Banti . . . . .	58	60	118	—	—	5	2	4		
	c) altre malattie della milza . . . . .	31	19	50	1	1	4	2	3		
76	Altre malattie del sangue e degli organi ematopoietici . . . . .	33	21	54	—	—	2	1	3		
	a) agranulocitosi . . . . .	18	14	32	—	—	1	1	1		
	b) eritrocitosi . . . . .	5	—	5	—	—	1	—	1		
	c) emoglobinemia . . . . .	3	—	3	—	—	—	—	—		
	d) altre malattie . . . . .	7	7	14	—	—	—	—	1		
	<b>V. - Avvelenamenti cronici e intossicazioni . . . . .</b>	<b>676</b>	<b>92</b>	<b>768</b>	<b>—</b>	<b>—</b>	<b>2</b>	<b>1</b>	<b>5</b>		
77	Alcoolismo cronico o acuto (etilismo) . . . . .	634	74	708	—	—	2	1	—		
	a) alcoolismo acuto . . . . .	62	9	71	—	—	2	1	—		
	b) alcoolismo cronico . . . . .	481	53	534	—	—	—	—	—		
	c) alcoolismo, senz'altra indicazione . . . . .	91	12	103	—	—	—	—	—		
78	Avvelenamenti da piombo (saturnismo) . . . . .	18	—	18	—	—	—	—	—		
	a) specificati come professionali . . . . .	12	—	12	—	—	—	—	—		
	b) non specificati come professionali . . . . .	6	—	6	—	—	—	—	—		

(a) Cfr. la nota (a) a pag. 258.



Segue Tav. 86. — Morti  
Segue A

NUMERI DELL'ELENCO NOSOLOGICO (Nom. dett.)	CAUSE DI MORTE (a) (Nuova nomenclatura - Conf. Internaz. 1938)	TOTALE			MENO 1 MESE		DA 1 MESE, A MENO DI 1 ANNO		1 ANNO		E
		M	F	MF	MF	F	MF	F	MF	F	
		3	4	5	6	7	8	9	10	11	
79	Avvelenamenti cronici da altre sostanze minerali od organiche . . . . .	24	18	42	—	—	—	—	—	—	5
	b) avvelenamenti da stupefacenti e sonniferi . . . . .	7	2	9	—	—	—	—	—	—	—
	c) altri avvelenamenti non professionali . . . . .	4	—	4	—	—	—	—	—	—	—
	d) avvelenamenti non specificati . . . . .	13	16	29	—	—	—	—	—	—	5
	<b>VI. - Malattie del sistema nervoso e degli organi dei sensi . . . . .</b>	<b>42.377</b>	<b>36.589</b>	<b>78.966</b>	<b>1.292</b>	<b>553</b>	<b>3.385</b>	<b>1.495</b>	<b>1.166</b>	<b>5</b>	
80	Encefalite (non epidemica) . . . . .	336	269	605	—	—	52	22	36	—	
	a) ascesso intracranico . . . . .	73	49	122	—	—	5	2	1	—	
	b) altre forme di encefalite . . . . .	263	220	483	—	—	47	20	35	—	
81	Meningite non meningococcica . . . . .	1.187	988	2.175	29	11	552	250	229	10	
	a) meningite semplice . . . . .	1.145	953	2.098	29	11	537	244	223	10	
	b) meningite cerebro-spinale acuta non meningococcica . . . . .	42	35	77	—	—	15	6	6	—	
82	Malattie del midollo spinale . . . . .	490	386	866	2	—	7	1	5	—	
83	Lesioni intracraniche d'origine vascolare . . . . .	31.069	28.915	59.984	10	2	24	10	14	—	
	a) emorragia cerebrale . . . . .	22.328	20.433	42.761	—	—	18	7	8	—	
	b) embolia e trombosi cerebrale . . . . .	5.203	5.524	10.727	4	1	4	3	3	—	
	c) rammollimento del cervello . . . . .	1.032	780	1.812	—	—	1	—	—	—	
	d) emiplegia ed altre paralisi da cause non specificate . . . . .	2.493	2.166	4.659	4	1	1	—	3	—	
	e) altre lesioni intracraniche . . . . .	13	12	25	2	—	—	—	—	—	
84	Malattie e deficienze mentali . . . . .	3.590	1.752	5.342	1	1	10	5	6	—	
	a) deficienza mentale . . . . .	790	288	1.078	—	—	10	5	6	—	
	b) schizofrenia (demenza precoce) . . . . .	1.468	533	2.001	—	—	—	—	—	—	
	c) psicosi maniaco-depressiva . . . . .	242	195	437	—	—	—	—	—	—	
	d) altre . . . . .	1.090	736	1.826	1	1	—	—	—	—	
85	Epilessia . . . . .	1.516	903	2.419	2	2	19	10	24	1	
86	Convulsioni dei bambini di età inferiore ai 5 anni . . . . .	2.831	2.324	5.155	1.236	532	2.541	1.130	788	37	
87	Altre malattie del sistema nervoso . . . . .	883	775	1.658	2	—	32	10	23	—	
	a) corea . . . . .	28	44	72	—	—	7	2	5	—	
	b) nevrite (non reumatica) . . . . .	63	52	115	—	—	—	—	1	—	
	c) paralisi agitante . . . . .	352	312	664	—	—	—	—	—	—	
	d) sclerosi a placche . . . . .	108	109	217	—	—	1	—	—	—	
	e) altre . . . . .	332	258	590	2	—	24	8	17	—	
88	Malattie degli organi della vista . . . . .	15	17	32	2	1	7	2	2	—	
89	Malattie dell'orecchio e dei seni mastoidei . . . . .	470	260	730	8	4	141	55	39	18	
	a) otite e altre malattie dell'orecchio senza indicazione d'affezione mastoidea . . . . .	312	150	462	8	4	102	36	27	18	
	b) malattie dei seni mastoidei . . . . .	158	110	268	—	—	39	19	12	—	
	<b>VII. - Malattie dell'apparato circolatorio . . . . .</b>	<b>47.994</b>	<b>53.832</b>	<b>101.826</b>	<b>58</b>	<b>22</b>	<b>255</b>	<b>122</b>	<b>115</b>	<b>60</b>	
90 a 95	Malattie del cuore . . . . .	<b>37.052</b>	<b>43.884</b>	<b>80.936</b>	<b>38</b>	<b>15</b>	<b>217</b>	<b>102</b>	<b>85</b>	<b>43</b>	
90	Pericardite . . . . .	88	62	150	—	—	6	3	3	2	
	a) pericardite cronica, specificata come reumatica . . . . .	1	1	2	—	—	—	—	—	—	
	b) altre . . . . .	87	61	148	—	—	6	3	3	2	
91	Endocardite acuta non reumatica . . . . .	233	321	554	3	3	17	8	8	6	
	a) endocardite batterica acuta . . . . .	66	88	154	—	—	4	2	2	2	
	b) endocardite batterica sub-acuta . . . . .	73	107	180	—	—	1	—	—	—	
	c) altre forme di endocardite acuta o sub-acuta (escluse le forme arteriosclerotiche) . . . . .	94	126	220	3	3	12	6	6	4	
92	Afezioni croniche delle valvole cardiache e dell'endocardio . . . . .	9.203	12.937	22.140	5	2	76	37	33	15	
	a) malattie dell'orificio aortico, senza lesione della mitrale . . . . .	851	756	1.607	—	—	1	—	—	—	
	b) altre afezioni valvolari precisate, comprese quelle da reumatismo articolare acuto . . . . .	3.597	5.522	9.119	—	—	20	10	9	2	
	c) lesioni valvolari non specificate o endocardite non specificata . . . . .	4.755	6.659	11.414	5	2	55	27	24	13	
93	Malattie del miocardio . . . . .	16.870	19.587	36.457	12	3	34	16	18	8	
	a) miocardite acuta . . . . .	243	219	462	3	1	7	3	5	—	
	b) miocardite cronica, specificata come reumatica . . . . .	47	73	120	—	—	—	—	—	—	
	c) degenerazione e infarto cardiaco; sclerosi del miocardio o miocardite cronica, non specificata come reumatica . . . . .	8.107	9.531	17.638	1	1	4	2	3	2	
	d) miocardite non specificata come acuta o cronica . . . . .	8.473	9.764	18.237	8	1	23	11	10	6	
94	Malattie delle arterie coronarie e angina di petto . . . . .	2.931	1.437	4.368	—	—	—	—	—	—	
	a) malattie delle arterie coronarie . . . . .	345	169	514	—	—	—	—	—	—	
	b) angina di petto, senza indicazione di malattia delle arterie coronarie . . . . .	2.586	1.268	3.854	—	—	—	—	—	—	

(a) Cfr. la nota (a) a pag. 258.

cause, età e sesso. - Italia.  
1942

ALLA MORTE

2 ANNI		3 ANNI		4 ANNI		5-9 ANNI		10-14 ANNI		15-19 ANNI		20-24 ANNI		25-29 ANNI		30-34 ANNI		NUMERI DELL'ELENCO NOSOLOGICO (Nom. dett.)	
MF	F	MF	F	MF	F	MF	F	MF	F	MF	F	MF	F	MF	F	MF	F		30
12	13	14	15	16	17	18	19	20	21	22	23	24	25	26	27	28	29		
4	2	3	2	3	2	2	1	—	—	1	1	—	—	1	—	2	—	79	
—	—	—	—	—	—	—	—	—	—	—	—	—	—	—	—	1	—	b	
4	2	3	2	3	2	2	1	—	—	1	1	—	—	1	—	1	—	c	
—	—	—	—	—	—	—	—	—	—	—	—	—	—	—	—	—	—	d	
<b>519</b>	<b>264</b>	<b>322</b>	<b>149</b>	<b>219</b>	<b>96</b>	<b>556</b>	<b>253</b>	<b>404</b>	<b>197</b>	<b>564</b>	<b>229</b>	<b>626</b>	<b>208</b>	<b>792</b>	<b>269</b>	<b>1.128</b>	<b>394</b>		
24	12	19	9	15	6	32	13	37	14	31	16	37	24	28	7	32	20	80	
2	1	3	2	2	1	8	3	13	6	15	7	7	3	7	3	7	3	a	
-22	11	16	7	13	5	24	10	24	8	16	9	30	21	21	4	25	17	b	
115	61	83	36	64	25	192	92	123	62	107	51	75	25	71	33	79	38	81	
112	59	80	36	58	22	179	88	119	60	102	50	71	23	67	30	76	36	a	
3	2	3	—	6	3	13	4	4	2	5	1	4	2	4	3	3	2	b	
4	1	2	—	2	1	13	5	20	10	42	16	25	10	30	11	27	12	82	
16	8	5	2	4	—	42	19	30	15	43	19	47	30	99	43	171	77	83	
5	1	3	—	3	—	18	9	15	9	26	13	24	14	58	22	104	42	a	
3	1	—	—	—	—	11	5	5	2	8	4	14	12	25	14	36	24	b	
—	—	—	—	—	—	—	—	—	—	1	—	1	—	1	—	2	—	c	
8	6	2	2	1	—	13	5	10	4	8	2	8	4	14	7	28	10	d	
—	—	—	—	—	—	—	—	—	—	—	—	—	—	—	—	1	—	e	
4	1	3	1	3	1	14	5	32	17	104	27	166	40	268	68	481	117	84	
4	1	3	1	3	1	9	2	27	13	61	16	78	18	73	17	116	22	a	
—	—	—	—	—	—	1	1	—	—	14	2	34	1	104	15	198	40	b	
—	—	—	—	—	—	4	2	5	4	28	9	49	19	76	32	142	45	c	
14	10	8	4	10	6	41	12	77	40	162	65	188	60	219	78	241	97	d	
318	156	176	86	96	48	—	—	—	—	—	—	—	—	—	—	—	—	85	
11	6	10	3	13	4	185	96	39	19	32	19	29	10	45	21	53	24	86	
4	3	3	1	2	1	8	5	4	4	1	1	—	—	2	1	—	—	87	
—	—	—	—	—	—	1	—	3	2	2	1	4	1	1	1	3	1	a	
—	—	—	—	—	—	—	—	2	1	—	—	1	1	4	1	12	6	b	
—	—	—	—	—	—	—	—	1	—	5	4	2	2	13	6	16	6	c	
7	3	7	2	8	2	174	91	29	12	24	13	22	6	25	12	22	11	d	
—	—	3	1	1	—	—	—	1	1	—	—	—	—	1	—	—	—	e	
13	9	13	7	11	5	37	11	45	19	43	16	59	9	31	8	44	9	88	
11	8	5	2	6	2	23	4	24	13	26	10	32	4	20	4	29	4	89	
2	1	8	b	5	3	14	7	21	6	17	6	27	5	11	4	15	5	a	
—	—	—	—	—	—	—	—	—	—	—	—	—	—	—	—	—	—	b	
<b>92</b>	<b>44</b>	<b>67</b>	<b>31</b>	<b>84</b>	<b>41</b>	<b>384</b>	<b>190</b>	<b>512</b>	<b>279</b>	<b>667</b>	<b>335</b>	<b>578</b>	<b>305</b>	<b>753</b>	<b>434</b>	<b>1.072</b>	<b>603</b>		
<b>76</b>	<b>36</b>	<b>57</b>	<b>24</b>	<b>79</b>	<b>39</b>	<b>359</b>	<b>179</b>	<b>494</b>	<b>269</b>	<b>658</b>	<b>330</b>	<b>558</b>	<b>297</b>	<b>725</b>	<b>423</b>	<b>1.026</b>	<b>581</b>	90 a 95	
3	2	1	—	3	2	9	4	8	5	9	4	11	2	8	4	4	1	90	
3	2	1	—	3	2	9	4	8	5	9	4	10	1	7	4	4	1	a	
7	5	6	3	11	6	36	16	51	27	44	26	46	34	37	22	45	26	b	
1	—	—	—	1	1	11	3	12	6	23	14	20	15	12	6	16	7	91	
1	1	—	—	3	2	6	3	19	9	9	5	11	8	15	9	17	11	a	
5	4	6	3	7	3	19	10	20	12	12	7	15	11	10	7	12	8	b	
—	—	—	—	—	—	—	—	—	—	—	—	—	—	—	—	—	—	c	
37	17	26	9	30	15	209	111	310	164	423	206	315	172	434	265	566	339	92	
—	—	—	—	—	—	1	1	4	1	6	1	12	4	11	8	23	12	a	
11	7	9	3	13	6	111	62	185	94	238	118	192	106	258	159	318	188	b	
26	10	17	6	17	9	97	48	121	69	179	87	111	62	165	98	227	139	c	
11	4	11	6	10	6	42	16	46	26	71	40	62	36	91	52	165	89	93	
6	2	3	2	2	1	11	7	7	7	11	8	4	3	5	4	15	6	a	
—	—	—	—	—	—	—	—	1	1	—	—	3	1	3	1	—	—	b	
2	1	2	1	1	1	8	3	10	2	24	14	11	6	17	7	42	21	c	
3	1	6	3	7	4	23	6	28	16	36	18	44	26	66	40	108	62	d	
—	—	—	—	—	—	1	—	—	—	—	—	2	1	8	4	27	9	94	
—	—	—	—	—	—	—	—	—	—	—	—	1	1	—	—	4	3	a	
—	—	—	—	—	—	1	—	—	—	—	—	8	4	6	2	23	6	b	

Segue Tav. 86. — Morti I  
Segue Ar

NUMERI DELL'ELENCO NOSOLOGICO (Nom. dett.)	CAUSE DI MORTE (a) (Nuova nomenclatura - Conf. Internaz. 1938)	TOTALE			E					
		M	F	MF	MENO 1 MESE		DA 1 MESE A MENO DI 1 ANNO		1 ANNO	
					MF	F	MF	F	MF	F
1	2	3	4	5	6	7	8	9	10	11
95	Altre malattie del cuore . . . . .	7.727	9.540	17.267	18	7	84	38	23	
	a) malattie funzionali del cuore, senza specificazione di lesione organica . . . . .	146	200	346	—	—	4	1	—	
	b) malattie del cuore specificate come reumatiche, senza altra indicazione . . . . .	24	27	51	—	—	—	—	—	
	c) altre malattie del cuore e non specificate . . . . .	7.557	9.313	16.870	18	7	80	37	23	
96	Aneurisma . . . . .	24	14	38	—	—	—	—	—	
97	Arteriosclerosi . . . . .	8.724	8.113	16.837	—	—	—	—	—	
98	Gangrena . . . . .	1.076	809	1.885	7	2	11	7	9	
99	Altre malattie delle arterie . . . . .	587	450	1.037	—	—	3	1	1	
100	Malattie delle vene (varici, emorroidi, flebiti, ecc.) . . . . .	192	229	421	3	—	1	—	—	
	a) varici . . . . .	80	73	153	—	—	1	—	—	
	b) altre malattie delle vene . . . . .	112	156	268	3	—	—	—	—	
101	Malattie del sistema linfatico . . . . .	60	49	109	6	3	20	10	20	
102	Ipertensione arteriosa idiopatica . . . . .	227	239	466	—	—	—	—	—	
103	Altre malattie dell'apparato circolatorio . . . . .	52	45	97	4	2	3	2	—	
	<b>VIII. - Malattie dell'apparato respiratorio (non indicate come tubercolari) . . . . .</b>	<b>54.555</b>	<b>46.354</b>	<b>100.909</b>	<b>3.632</b>	<b>1.608</b>	<b>21.894</b>	<b>9.918</b>	<b>9.329</b>	<b>4</b>
104	Malattie delle fosse nasali e annessi . . . . .	36	20	56	3	2	3	1	1	
	a) malattie delle fosse nasali . . . . .	3	3	6	3	2	1	—	1	
	b) altre, compresa la sinusite . . . . .	33	17	50	—	—	2	1	—	
105	Malattie della laringe . . . . .	207	172	379	24	10	97	43	69	
106	Bronchite . . . . .	7.973	8.241	16.214	771	364	2.880	1.346	974	
	a) acuta . . . . .	1.747	1.757	3.504	441	204	1379	649	404	
	b) cronica . . . . .	3.004	2.960	5.964	—	—	28	11	49	
	c) non specificata . . . . .	3.222	3.524	6.746	330	160	1473	686	521	
107 a 109	<b>Broncopolmoniti e polmoniti . . . . .</b>	<b>39.753</b>	<b>34.169</b>	<b>73.922</b>	<b>2.787</b>	<b>1.208</b>	<b>18.697</b>	<b>8.432</b>	<b>8.062</b>	<b>3</b>
107	Broncopolmonite . . . . .	30.623	27.333	57.956	2.506	1.084	16.202	7.314	6.903	3
108	Polmonite lobare (pneumococcica) . . . . .	9.130	6.836	15.966	281	124	2.495	1.118	1.159	
110	Pleurite non specificata come tubercolare . . . . .	2.080	1.189	3.269	4	1	106	50	157	
	a) empiema . . . . .	678	279	957	1	—	64	30	106	
	b) altre forme di pleurite e pleurite senz'altra indicazione . . . . .	1.402	910	2.312	3	1	42	20	51	
111	Congestione cronica o non specificata, edema, embolia, infarto emorragico e trombosi del polmone . . . . .	665	569	1.234	39	21	67	27	24	
	a) infarto emorragico del polmone (embolia polmonare) . . . . .	40	38	78	—	—	—	—	1	
	b) edema acuto del polmone . . . . .	122	90	212	4	3	12	3	9	
	c) congestione cronica o non specificata del polmone . . . . .	503	441	944	35	18	55	24	14	
112	Asma . . . . .	1.807	1.328	3.135	—	—	27	12	22	
113	Enfisema polmonare . . . . .	370	194	564	2	—	1	—	2	
114	Altre malattie dell'apparato respiratorio . . . . .	1.664	472	2.136	2	2	16	7	18	
	a) silicosi e altre pneumoconiosi professionali . . . . .	62	4	66	—	—	—	—	—	
	b) altre malattie professionali dell'apparato respiratorio . . . . .	5	—	5	—	—	—	—	—	
	c) gangrena del polmone . . . . .	161	36	197	—	—	—	—	—	
	d) ascesso del polmone . . . . .	1.279	335	1.614	1	1	9	4	7	
	e) altre malattie dell'apparato respiratorio non specificate come professionali . . . . .	157	97	254	1	1	7	3	11	
	<b>IX. - Malattie dell'apparato digerente . . . . .</b>	<b>41.363</b>	<b>33.699</b>	<b>75.062</b>	<b>2.329</b>	<b>1.009</b>	<b>26.704</b>	<b>12.302</b>	<b>9.945</b>	<b>5</b>
115	Malattie della cavità boccale, dei suoi annessi, della faringe e delle amigdale, comprese le vegetazioni adenoidi . . . . .	578	536	1.114	57	28	164	69	97	
	a) affezioni dei denti e delle gengive . . . . .	155	115	270	35	19	81	29	42	
	b) angina settica, streptococcica; ecc. . . . .	166	197	363	1	—	21	14	15	
	c) altre affezioni delle amigdale e della faringe . . . . .	237	196	433	20	8	57	24	36	
	d) altre localizzazioni e non specificate . . . . .	20	28	48	1	1	5	2	4	
116	Malattie dell'esofago . . . . .	30	22	52	1	1	—	—	—	
117	Ulcera dello stomaco o del duodeno . . . . .	3.393	870	4.263	—	—	6	2	—	
	a) stomaco . . . . .	2.203	635	2.838	—	—	5	1	—	
	b) duodeno . . . . .	1.190	235	1.425	—	—	1	1	—	
118	Altre malattie dello stomaco . . . . .	686	581	1.267	73	26	377	181	81	
119	Diarrea ed enterite (al disotto di 2 anni) . . . . .	19.506	17.683	37.189	2.060	912	25.617	11.874	9.512	4

(a) Cfr. la nota (a) a pag. 258.



Segue Tav. 86. — Morti  
Segue Ar.

NUMERI DELL'ELENCO NOSOLOGICO (Nom. dett.)	CAUSE DI MORTE (Nuova nomenclatura - Conf. Internaz. 1938)	TOTALE						E'			
					MENO 1 MESE		DA 1 MESE A MENO DI 1 ANNO		1 ANNO		
		M	F	MF	MF	F	MF	F	MF	F	
1	2	3	4	5	6	7	8	9	10	11	
120	Diarrea, enterite ed ulcerazione intestinale (2 anni ed oltre) . . . . .	5.452	4.683	10.135	—	—	—	—	—	—	
	a) diarrea ed enterite (senza indicazione d'ulcerazione) . . . . .	5.294	4.567	9.861	—	—	—	—	—	—	
	b) ulcerazione intestinale (eccettuate quelle del duodeno) . . . . .	158	116	274	—	—	—	—	—	—	
121	Appendicite . . . . .	1.702	1.235	2.937	1	—	13	7	10	—	
122	Ernia, occlusione intestinale . . . . .	3.370	2.839	6.209	80	25	242	55	65	—	
	a) ernia . . . . .	1.492	1.222	2.714	19	3	81	4	28	—	
	b) occlusione intestinale . . . . .	1.878	1.617	3.495	61	22	161	51	37	—	
123	Altre malattie dell'intestino . . . . .	431	410	841	7	3	21	9	11	—	
	a) diverticolite . . . . .	5	2	7	—	—	1	—	—	—	
	b) altre malattie dell'intestino . . . . .	426	408	834	7	3	20	9	11	—	
124	Cirrosi del fegato . . . . .	3.224	1.461	4.685	—	—	15	6	19	—	
	a) con indicazione di alcoolismo . . . . .	134	24	158	—	—	—	—	—	—	
	b) senza indicazione di alcoolismo . . . . .	3.090	1.437	4.527	—	—	15	6	19	—	
125	Altre malattie del fegato . . . . .	990	764	1.754	22	5	107	42	59	—	
	a) atrofia gialla acuta, non in relazione con la gravidanza o con lo stato puerperale . . . . .	141	113	254	2	1	9	5	4	—	
	b) altre malattie del fegato . . . . .	849	651	1.500	20	4	98	37	55	—	
126	Calcoli biliari . . . . .	167	610	777	—	—	5	5	—	—	
127	Altre malattie della vescichetta e delle vie biliari. . . . .	409	702	1.111	4	—	29	12	25	—	
	a) colecistite, senza indicazione di calcolosi biliari . . . . .	241	529	770	2	—	2	1	5	—	
	b) altre . . . . .	168	173	341	2	—	27	11	20	—	
128	Malattie del pancreas . . . . .	40	31	71	—	—	—	—	—	—	
129	Peritonite senza causa indicata . . . . .	1.385	1.272	2.657	24	9	108	40	66	—	
	<b>X. - Malattie dell'apparato urinario e dell'apparato genitale (escluse le veneree, gravidiche o puerperali) . . . . .</b>	<b>15.330</b>	<b>11.312</b>	<b>26.642</b>	<b>107</b>	<b>45</b>	<b>985</b>	<b>492</b>	<b>835</b>	—	
130 a 132	<b>Nefriti. . . . .</b>	<b>9.814</b>	<b>9.983</b>	<b>19.797</b>	<b>92</b>	<b>39</b>	<b>838</b>	<b>418</b>	<b>762</b>	—	
130	Nefrite acuta . . . . .	2.545	2.602	5.147	90	39	823	409	735	—	
131	Nefrite cronica . . . . .	4.300	4.474	8.774	—	—	11	6	27	—	
	a) consecutiva ad una nefrite acuta . . . . .	50	61	111	—	—	1	—	—	—	
	b) di natura arteriosclerotica . . . . .	2.246	2.192	4.438	—	—	3	1	4	—	
	c) senza altra indicazione . . . . .	2.004	2.221	4.225	—	—	7	5	23	—	
132	Nefrite non specificata . . . . .	2.969	2.907	5.876	2	—	4	3	—	—	
133	Altre malattie dei reni, dei bacinetti e degli ureteri (escluse le malattie gravidiche) . . . . .	789	569	1.358	5	1	86	37	43	—	
	a) pielite, pielonefrite, pielocistite . . . . .	529	358	887	3	1	49	24	29	—	
	b) altre . . . . .	260	211	471	2	—	37	13	14	—	
134	Calcoli delle vie urinarie . . . . .	347	146	493	—	—	—	—	4	—	
	a) calcoli dei reni e delle vie urinarie superiori . . . . .	198	132	330	—	—	—	—	2	—	
	b) calcoli della vescica . . . . .	146	13	159	—	—	—	—	2	—	
	c) calcoli senza altra indicazione . . . . .	3	1	4	—	—	—	—	—	—	
135	Malattie della vescica (esclusi i tumori) . . . . .	955	240	1.195	7	3	43	25	16	—	
	a) cistite . . . . .	750	215	965	6	3	37	23	16	—	
	b) altre . . . . .	205	25	230	1	—	6	2	—	—	
136	Malattie dell'uretra, ascesso urinoso, ecc. . . . .	213	4	217	—	—	4	—	2	—	
	a) restringimento uretrale . . . . .	101	—	101	—	—	—	—	—	—	
	b) altre . . . . .	112	4	116	—	—	4	—	2	—	
137	Malattie della prostata . . . . .	3.170	—	3.170	—	—	—	—	—	—	
	a) ipertrofia della prostata . . . . .	2.486	—	2.486	—	—	—	—	—	—	
	b) altre . . . . .	684	—	684	—	—	—	—	—	—	
138	Malattie degli organi genitali maschili, non indicate come veneree . . . . .	42	—	42	1	—	2	—	1	—	
139	Malattie degli organi genitali femminili, non indicate come veneree, gravidiche o puerperali . . . . .	—	370	370	2	2	12	12	7	—	
	a) ovaia, tromba e parametro . . . . .	—	180	180	—	—	—	—	—	—	
	b) utero . . . . .	—	144	144	—	—	—	—	—	—	
	c) mammella . . . . .	—	23	23	2	2	7	7	—	—	
	d) altre . . . . .	—	23	23	—	—	5	5	7	—	

(a) Cfr. la nota (a) a pag. 258.



Segue Tav. 86. — Morti pe  
Segue Ann

NUMERI DELL'ELENCO NOSOLOGICO (Nom. dett.)	CAUSE DI MORTE (a) (Nuova nomenclatura - Conf. Internaz. 1938)	TOTALE			E T					
		M	F	MF	MENO 1 MESE		DA 1 MESE A MENO DI 1 ANNO		1 ANNO	
					MF	F	MF	F	MF	F
1	2	3	4	5	6	7	8	9	10	11
	<b>XI. - Malattie della gravidanza, parto e puerperio</b>		<b>1.630</b>	<b>1.630</b>						
140	Infezione in seguito ad aborto . . . . .		134	134						
	a) aborto spontaneo, provocato per ragioni terapeutiche o d'origine non specificata . . . . .		118	118						
	b) aborto provocato per altre ragioni, escluse le terapeutiche . . . . .		16	16						
141	Aborto non specificato come settico (senza indicazione d'infezione) . . . . .		40	40						
	a) aborto spontaneo, provocato per ragioni terapeutiche o d'origine non specificata . . . . .		38	38						
	b) aborto provocato per altre ragioni, escluse le terapeutiche . . . . .		2	2						
142	Gestazione ectopica . . . . .		108	108						
	a) con indicazione d'infezione . . . . .		14	14						
	b) con indicazione di emorragia, ma non d'infezione . . . . .		64	64						
	c) altri casi . . . . .		30	30						
143	Emorragie della gravidanza . . . . .		38	38						
	a) emorragia da placenta previa . . . . .		31	31						
	b) emorragia per separazione prematura della placenta, altre emorragie accidentali prima del parto (aborto escluso) . . . . .		2	2						
	c) altre emorragie nel corso della gravidanza e non specificate . . . . .		5	5						
144	Tossiemie della gravidanza . . . . .		229	229						
	a) eclampsia gravidica . . . . .		128	128						
	b) albuminuria e nefrite della gravidanza . . . . .		78	78						
	c) atrofia gialla acuta del fegato (gravidica) . . . . .		7	7						
	d) altre . . . . .		16	16						
145	Altre malattie e accidenti della gravidanza . . . . .		17	17						
146	Emorragie nel corso del parto e dello stato puerperale . . . . .		347	347						
	a) emorragie da placenta previa nel corso del parto . . . . .		95	95						
	b) emorragie per distacco prematuro della placenta nel corso del parto . . . . .		7	7						
	c) altre emorragie durante il parto . . . . .		43	43						
	d) emorragie dopo il parto . . . . .		202	202						
147	Infezione durante il parto e lo stato puerperale . . . . .		383	383						
	a) infezioni puerperali generali o locali (tetano puerperale incluso) con indicazione di pielite . . . . .		6	6						
	b) senza indicazione di pielite . . . . .		300	300						
	c) tromboflebite puerperale . . . . .		15	15						
	d) embolia e morte improvvisa puerperale . . . . .		62	62						
148	Tossiemia puerperale . . . . .		105	105						
	a) eclampsia puerperale . . . . .		91	91						
	b) albuminuria e nefrite puerperali . . . . .		12	12						
	c) atrofia gialla acuta del fegato (puerperale) . . . . .		1	1						
	d) altre tossiemie puerperali . . . . .		1	1						
149	Altri accidenti del parto . . . . .		207	207						
	a) lacerazione, rottura, o altri traumatismi degli organi pelvici durante il parto, senza indicazione di emorragia . . . . .		191	191						
	b) altri accidenti . . . . .		16	16						
150	Altre malattie del parto e dello stato puerperale e non specificate . . . . .		22	22						
	a) mastite durante il periodo puerperale e l'allattamento . . . . .		3	3						
	b) psicosi puerperali . . . . .		2	2						
	c) altre malattie e non specificate . . . . .		17	17						
	<b>XII. - Malattie della pelle e del tessuto cellulare . .</b>		<b>1.623</b>	<b>1.109</b>	<b>2.732</b>	<b>93</b>	<b>36</b>	<b>498</b>	<b>223</b>	<b>141</b>
151	Foruncolo . . . . .		271	152	423	3	1	56	23	12
152	Flemmone, ascesso caldo, cellulite . . . . .		1.096	722	1.818	72	28	273	123	86
153	Altre malattie della pelle, dei suoi annessi e del tessuto cellulare . . . . .		256	235	491	18	7	169	77	43
	<b>XIII. - Malattie delle ossa e degli organi della locomozione . . . . .</b>		<b>605</b>	<b>453</b>	<b>1.058</b>	<b>7</b>	<b>2</b>	<b>53</b>	<b>25</b>	<b>26</b>
154	Osteomielite e periostite . . . . .		385	268	653	2	1	30	16	18
	a) osteomielite e periostite acuta . . . . .		102	71	173	1	1	6	4	7
	b) osteomielite e periostite cronica . . . . .		24	12	36					
	c) osteomielite e periostite non specificata . . . . .		259	185	444	1		24	12	11

(a) Cfr. la nota (a) a pag. 258.

cause, età e sesso. - Italia.  
1942

ALLA MORTE

2 ANNI		3 ANNI		4 ANNI		5-9 ANNI		10-14 ANNI		15-19 ANNI		20-24 ANNI		25-29 ANNI		30-34 ANNI		NUMERI DELL'ELENCO NOSOLOGICO (Nom. dett.)	
MF	F	MF	F	MF	F	MF	F	MF	F	MF	F	MF	F	MF	F	MF	F		30
12	13	14	15	16	17	18	19	20	21	22	23	24	25	26	27	28	29		
										51	51	182	182	322	322	421	421		
										3	3	15	15	36	36	36	36	140	
										3	3	13	13	32	32	31	31	a	
												2	2	4	4	5	5	b	
										1	1	6	6	4	4	11	11	141	
										1	1	6	6	3	3	10	10	a	
												1	1	1	1	1	1	b	
												4	4	23	23	29	29	142	
												1	1	2	2	3	3	a	
												3	3	14	14	19	19	b	
														7	7	7	7	c	
												1	1	4	4	9	9	143	
														3	3	7	7	a	
												1	1					b	
														1	1	2	2	c	
										9	9	35	35	44	44	69	69	144	
										7	7	23	23	21	21	29	29	a	
										1	1	10	10	16	16	30	30	b	
												1	1	2	2	2	2	c	
										1	1	1	1	5	5	8	8	d	
										1	1	2	2	4	4	2	2	145	
										3	3	27	27	48	48	98	98	146	
												1	1	8	8	30	30	a	
												1	1	2	2	2	2	b	
												7	7	7	7	10	10	c	
										3	3	18	18	31	31	56	56	d	
										22	22	47	47	88	88	82	82	147	
										3	3	1	1			1	1	a	
										18	18	40	40	73	73	59	59	b	
														4	4	5	5	c	
										1	1	6	6	11	11	17	17	d	
										10	10	26	26	20	20	29	29	148	
										10	10	20	20	18	18	25	25	a	
												4	4	2	2	4	4	b	
												1	1					c	
												1	1					d	
										2	2	18	18	47	47	49	49	149	
																		a	
										2	2	15	15	43	43	45	45	b	
												3	3	4	4	4	4		
												1	1	4	4	7	7	150	
																1	1	a	
												1	1			1	1	b	
														4	4	5	5	c	
<b>35</b>	<b>16</b>	<b>23</b>	<b>12</b>	<b>21</b>	<b>12</b>	<b>71</b>	<b>23</b>	<b>65</b>	<b>29</b>	<b>65</b>	<b>20</b>	<b>57</b>	<b>25</b>	<b>55</b>	<b>29</b>	<b>89</b>	<b>44</b>		
5	2	1		2	1	7	2	10	6	23	11	12	3	13	9	27	11	151	
22	10	20	11	17	9	56	19	55	23	39	9	36	17	38	16	52	29	152	
8	4	2	1	2	2	8	2			3		9	5	4	4	10	4	153	
<b>20</b>	<b>8</b>	<b>21</b>	<b>10</b>	<b>39</b>	<b>17</b>	<b>142</b>	<b>62</b>	<b>135</b>	<b>56</b>	<b>78</b>	<b>22</b>	<b>28</b>	<b>15</b>	<b>32</b>	<b>13</b>	<b>28</b>	<b>11</b>		
16	7	18	9	31	12	132	55	113	45	57	15	16	9	17	8	13	7	154	
8	3	5	2	13	6	52	20	38	19	13	4	1		3	2	3	2	a	
1				1	1	1	1	4	1	2	1	2	1	1	1			b	
7	4	13	7	17	5	80	35	71	26	42	10	13	8	13	5	10	5	c	

Segue Tav. 86. — Morti per  
Segue Ann.

NUMERI DELL'ELENCO NOSOLOGICO (Nom. dett.)	CAUSE DI MORTE (a) (Nuova nomenclatura - Conf. Internaz. 1938)	TOTALE			MENO 1 MESE		DA 1 MESE A MENO DI 1 ANNO		1 ANNO	
		M	F	MF	MF	F	MF	F	MF	F
		3	4	5	6	7	8	9	10	11
155	Altre malattie delle ossa . . . . .	74	69	143	—	—	7	3	2	
156	Malattie delle articolazioni e degli altri organi della locomozione . . . . .	146	116	262	5	1	16	6	6	
	a) articolazioni (eccettuata la tubercolosi e il reumatismo) . . .	128	107	235	2	—	10	4	6	
	b) altri organi della locomozione . . . . .	18	9	27	3	1	6	2	—	
	<b>XIV. - Vizi di conformazione congeniti . . . . .</b>	<b>1.862</b>	<b>1.558</b>	<b>3.420</b>	<b>2.027</b>	<b>908</b>	<b>878</b>	<b>400</b>	<b>156</b>	
157	Vizi di conformazione congeniti . . . . .	1.862	1.558	3.420	2.027	908	878	400	156	
	a) idrocefalia congenita . . . . .	195	158	353	86	39	144	62	52	
	b) spina bifida e meningocele . . . . .	286	334	620	406	216	187	103	11	
	c) malformazioni congenite del cuore . . . . .	864	674	1.538	862	355	332	167	71	
	d) mostruosità . . . . .	72	81	153	142	78	3	—	5	
	e) stenosi congenita del piloro . . . . .	40	14	54	27	7	25	7	1	
	f) fessura del palato, becco di lepre . . . . .	107	90	197	120	50	70	35	4	
	g) imperforazione dell'ano . . . . .	64	29	93	83	24	6	3	2	
	h) malattia cistica dei reni . . . . .	4	3	7	1	—	—	—	—	
	i) altre malformazioni congenite specificate . . . . .	180	123	303	210	93	53	18	7	
	j) malformazioni congenite non specificate . . . . .	50	52	102	91	46	8	5	3	
	<b>XV. - Malattie particolari della prima infanzia . . . . .</b>	<b>17.438</b>	<b>14.352</b>	<b>31.790</b>	<b>25.470</b>	<b>11.283</b>	<b>6.320</b>	<b>3.069</b>		
158	Debolezza congenita . . . . .	7.911	6.997	14.908	9.689	4.469	5.219	2.528		
159	Nascita prematura (non compresi i nati-morti) . . . . .	6.673	5.416	12.089	11.299	5.008	790	408		
160	Conseguenze del parto (non compresi i nati-morti) . . . . .	700	437	1.137	1.119	432	18	5		
	a) emorragia intra-cranica o spinale . . . . .	120	74	194	186	72	8	2		
	b) altre lesioni intra-craniche o spinali . . . . .	3	3	6	6	3	—	—		
	c) altre lesioni dovute al parto . . . . .	577	360	937	927	357	10	3		
161	Altre malattie particolari della prima infanzia . . . . .	2.154	1.502	3.656	3.363	1.374	293	128		
	a) asfissia durante o dopo la nascita . . . . .	1.082	714	1.796	1779	708	17	6		
	b) intossicazione da tossiemia materna . . . . .	36	24	60	58	24	2	—		
	c) infezioni . . . . .	215	187	402	280	125	122	62		
	d) melena dei neonati . . . . .	65	58	123	116	56	7	2		
	e) altre malattie specificate . . . . .	756	519	1.275	1130	461	145	58		
	<b>XVI. - Senilità, vecchiaia . . . . .</b>	<b>22.831</b>	<b>27.611</b>	<b>50.442</b>						
162	Senilità, vecchiaia . . . . .	22.831	27.611	50.442						
	a) vecchiaia . . . . .	488	519	987						
	b) senilità con indicazione di demenza senile . . . . .	587	539	1.126						
	c) senilità senza indicazione di demenza senile . . . . .	21.776	26.553	48.329						
	<b>XVII. - Morti violente o accidentali . . . . .</b>	<b>15.923</b>	<b>5.328</b>	<b>21.251</b>	<b>54</b>	<b>22</b>	<b>189</b>	<b>80</b>	<b>607</b>	
163 e 164	Suicidi . . . . .	1.719	637	2.356						
163	Suicidi per avvelenamento . . . . .	107	154	261						
	a) veleni solidi o liquidi, sostanze corrosive . . . . .	70	125	195						
	b) gas tossici . . . . .	37	29	66						
164	Altri suicidi . . . . .	1.612	483	2.095						
	a) impiccagione e strangolamento . . . . .	564	155	699						
	b) annegamento . . . . .	223	159	382						
	c) armi da fuoco ed esplosivi . . . . .	456	28	484						
	d) strumenti da taglio o punta . . . . .	63	12	75						
	e) precipitazione da un luogo elevato . . . . .	175	104	279						
	f) schiacciamento . . . . .	73	29	102						
	g) altri e non specificati . . . . .	58	16	74						
165 a 168	Omicidi (1) . . . . .	450	157	607	27	9	1		1	
165	Infanticidi (bambini al di sotto di un anno) . . . . .	19	9	28	27	9	1			
166	Omicidi con armi da fuoco (persone di un anno e più) . . . . .	236	65	301						
167	Omicidi con strumenti da taglio o punta (persone di un anno e più) . . . . .	88	44	132						
168	Altri omicidi e non specificati (persone di un anno e più) . . . . .	107	39	146					1	

(a) Cfr. la nota (a) a pag. 258.

(1) Cfr. la nota (1) a pag. 190.



Segue Tav. 86. — Morti per  
Segue Anno

NUMERI DELL'ELENCO NOSOLOGICO (Nom. dett.)	CAUSE DI MORTE (a) (Nuova nomenclatura - Conf. Internaz. 1938)	TOTALE			E T A					
		M	F	MF	MENO I MESE		DA I MESE A MENO DI I ANNO		I ANNO.	
					MF	F	MF	F	MF	F
1	2	3	4	5	6	7	8	9	10	11
169 a 195	<b>Morti accidentali . . . . .</b>	<b>11.974</b>	<b>3.705</b>	<b>15.679</b>	<b>25</b>	<b>13</b>	<b>179</b>	<b>77</b>	<b>591</b>	<b>273</b>
169	Accidenti dovuti a ferrovie e tranvie . . . . .	627	93	720	—	—	—	—	7	3
170	Accidenti d'automobile . . . . .	891	160	1.051	—	—	—	—	4	2
	a) collisi ni con treni . . . . .	1	—	1	—	—	—	—	—	—
	b) collisioni con vetture tranviarie . . . . .	5	—	5	—	—	—	—	—	—
	c) altri accidenti d'automobile . . . . .	885	160	1.045	—	—	—	—	4	2
171	Altri accidenti di trasporto su vie e strade, non compresi gli accidenti d'automobile . . . . .	873	245	1.118	—	—	1	—	13	7
	a) accidenti dovuti a tranvie su vie o strade . . . . .	266	88	354	—	—	—	—	2	2
	b) tutti gli altri accidenti di trasporto su vie o strade . . . . .	607	157	764	—	—	1	—	11	5
172	Accidenti da trasporti per acqua . . . . .	4	—	4	—	—	—	—	—	—
173	Accidenti da trasporti aerei . . . . .	315	4	319	—	—	—	—	—	—
174	Accidenti nelle miniere e cave . . . . .	153	1	154	—	—	—	—	—	—
175	Accidenti agricoli e forestali . . . . .	458	45	503	—	—	—	—	—	—
	a) accidenti dovuti a macchine o veicoli agricoli (all'infuori degli accidenti stradali) . . . . .	360	38	398	—	—	—	—	—	—
	b) accidenti dovuti ad animali in occasione di lavori agricoli . . . . .	54	3	57	—	—	—	—	—	—
	c) altri . . . . .	44	6	50	—	—	—	—	—	—
176	Accidenti causati da macchine . . . . .	80	3	83	—	—	—	—	—	—
177	Avvelenamenti da alimenti . . . . .	53	34	87	—	—	1	—	—	—
178	Assorbimento accidentale di gas tossici . . . . .	216	141	357	2	1	4	—	4	1
179	Altri avvelenamenti accidentali acuti, esclusi quelli da gas . . . . .	108	75	183	—	—	3	1	18	14
180	In seguito ad incendi . . . . .	42	27	69	—	—	4	2	2	1
181	Ustione accidentale (diversa da quella per incendio) . . . . .	830	827	1.657	3	1	83	31	284	138
182	Soffocazione meccanica accidentale . . . . .	69	44	113	2	—	28	13	25	13
183	Annegamento accidentale . . . . .	1.283	336	1.619	1	1	4	—	142	57
184	Traumatismo accidentale causato da armi da fuoco . . . . .	247	38	285	—	—	—	—	1	1
185	Traumatismo accidentale da strumenti da punta o taglio . . . . .	13	5	18	—	—	—	—	2	1
186	Traumatismo accidentale per caduta, schiacciamento frana, ecc. . . . .	2.447	863	3.310	2	2	16	9	41	18
187	Cataclisma . . . . .	7	3	10	—	—	—	—	—	—
188	Violenze di animali . . . . .	93	23	116	—	—	6	4	1	—
189	Fame o sete . . . . .	1	—	1	—	—	—	—	—	—
190	Freddo eccessivo . . . . .	366	41	407	4	3	3	2	—	—
191	Calore eccessivo . . . . .	62	20	82	1	—	3	1	4	—
192	Fulmine . . . . .	142	45	187	—	—	—	—	1	1
193	Altri accidenti dovuti a corrente elettrica . . . . .	201	15	216	—	—	1	1	1	—
194	Morsi o punture d'animali velenosi . . . . .	9	3	12	—	—	—	—	—	—
195	Altri accidenti . . . . .	2.384	614	2.998	10	5	22	13	41	16
	a) vaccino generalizzato e altri accidenti da vaccinazione anti-valetosa . . . . .	4	3	7	—	—	—	—	2	—
	b) altri accidenti da intervento medico e chirurgico . . . . .	1	3	4	—	—	1	1	—	—
	c) mancanza di cure (neonati) . . . . .	3	4	7	6	4	1	—	—	—
	d) altri e non specificati . . . . .	2.376	604	2.980	4	1	20	12	79	16
196	Decessi di militari in seguito ad operazioni di guerra . . . . .	709	—	709	—	—	—	—	—	—
	a) da gas tossici . . . . .	1	—	1	—	—	—	—	—	—
	b) da ferite . . . . .	547	—	547	—	—	—	—	—	—
	c) altre cause e non specificate . . . . .	161	—	161	—	—	—	—	—	—
197	Decessi di civili per operazioni di guerra . . . . .	1.040	829	1.869	2	—	9	3	15	8
	b) da ferite . . . . .	313	184	507	—	—	5	2	2	2
	c) altre cause e non specificate . . . . .	727	655	1.382	2	—	4	1	13	6
198	Esecuzione giudiziaria . . . . .	31	—	31	—	—	—	—	—	—
	<b>XVIII. - Cause di morte non determinate . . . . .</b>	<b>7.148</b>	<b>5.107</b>	<b>12.255</b>	<b>774</b>	<b>354</b>	<b>507</b>	<b>237</b>	<b>513</b>	<b>252</b>
199	Morte improvvisa . . . . .	2.669	1.622	4.291	31	10	114	53	31	13
200	Cause non specificate o mal definite . . . . .	4.479	3.485	7.964	743	344	393	184	482	239
	a) cause mal definite . . . . .	2.890	2.183	5.073	167	71	141	57	406	205
	b) « trovato morto », causa sconosciuta . . . . .	1.462	1.191	2.653	539	251	235	119	71	33
	c) altri decessi da cause sconosciute o non specificate . . . . .	127	111	238	37	22	17	8	5	1
	<b>COMPLESSO . . . . .</b>	<b>338.651</b>	<b>304.956</b>	<b>643.607</b>	<b>36.734</b>	<b>16.203</b>	<b>67.401</b>	<b>31.070</b>	<b>26.889</b>	<b>13.412</b>

(a) Cfr. la nota (a) a pag. 258.

cause, età e sesso. - Italia.  
1942

ALLA MORTE

2 ANNI		3 ANNI		4 ANNI		5-9 ANNI		10-14 ANNI		15-19 ANNI		20-24 ANNI		25-29 ANNI		30-34 ANNI		NUMERI DELL'ELENCO NOSOLOGICO (Nom. dett.)	
MF	F	MF	F	MF	F	MF	F	MF	F	MF	F	MF	F	MF	F	MF	F		30
12	13	14	15	16	17	18	19	20	21	22	23	24	25	26	27	28	29		
577	263	357	154	259	107	792	239	755	142	1.040	146	896	115	793	110	866	131	169 a 195	
5	2	3	2	2	—	14	5	20	2	67	6	69	9	79	3	89	8	169	
13	5	18	5	22	6	120	25	65	9	89	15	81	6	61	10	49	5	170	
—	—	—	—	—	—	—	—	—	—	1	—	—	—	—	—	1	—	a	
13	5	18	5	22	6	120	25	65	9	88	15	81	6	61	10	48	5	b	
—	—	—	—	—	—	—	—	—	—	—	—	—	—	—	—	—	—	c	
21	10	21	9	12	5	76	24	67	11	74	10	45	13	45	9	53	6	171	
—	—	2	1	2	2	19	2	28	2	13	2	12	5	11	4	12	4	a	
21	10	19	8	10	3	57	22	39	9	55	8	33	8	34	5	41	2	b	
—	—	—	—	—	—	—	—	—	—	—	—	—	—	1	—	1	—	172	
—	—	—	—	1	—	1	1	3	1	10	1	149	—	79	—	33	1	173	
—	—	—	—	—	—	—	—	1	—	14	—	7	—	20	—	18	—	174	
1	—	—	—	—	—	1	—	9	3	33	1	11	3	16	3	35	2	175	
—	—	—	—	—	—	1	—	—	—	2	1	31	1	8	3	15	3	a	
—	—	—	—	—	—	—	—	2	1	5	1	2	—	1	—	1	—	b	
—	—	—	—	—	—	—	—	2	1	—	—	—	—	—	—	2	—	c	
—	—	—	—	1	—	3	—	5	—	20	2	6	—	2	—	9	1	176	
5	—	8	1	2	1	14	6	8	4	2	1	2	1	9	5	4	3	177	
2	1	4	2	3	1	3	1	12	3	14	7	20	10	14	9	33	9	178	
19	8	6	4	9	4	16	3	4	3	4	1	6	2	12	9	7	2	179	
2	1	5	2	6	1	3	1	5	2	5	—	3	1	—	—	2	2	180	
304	155	174	82	109	53	111	64	40	25	45	17	23	11	29	8	39	19	181	
11	4	4	1	4	1	6	4	2	—	1	—	1	1	2	1	3	1	182	
111	48	39	12	30	9	104	28	135	10	216	14	130	10	85	7	72	14	183	
2	1	2	1	2	1	22	6	28	7	58	5	46	4	31	2	28	4	184	
—	—	1	1	—	—	3	—	—	—	1	—	4	1	2	—	1	—	185	
30	6	27	13	26	13	120	24	115	22	137	29	104	18	93	14	133	18	186	
—	—	—	—	1	—	4	2	1	—	—	—	1	—	—	—	2	—	187	
2	—	1	1	3	2	10	1	5	—	6	—	7	—	2	1	5	2	188	
—	—	—	—	—	—	1	—	—	—	—	—	—	—	—	—	—	—	189	
2	1	—	—	—	—	2	1	2	—	5	—	2	—	3	—	9	3	190	
2	1	1	—	1	—	7	3	7	3	5	3	2	—	3	1	2	—	191	
1	1	—	—	1	1	5	2	21	6	29	6	7	3	15	3	17	3	192	
1	—	1	—	1	—	8	—	27	1	31	—	8	2	19	1	33	1	193	
1	1	—	—	—	—	2	—	—	—	1	—	1	1	—	—	1	—	194	
42	18	42	18	23	9	136	38	173	30	173	28	161	19	171	24	188	27	195	
—	—	—	—	—	—	—	—	—	—	—	—	—	—	—	—	—	—	a	
—	—	1	—	—	—	—	—	1	1	—	—	1	—	—	—	—	—	b	
—	—	1	1	—	—	—	—	1	1	—	—	—	—	—	—	—	—	c	
40	16	40	17	23	9	136	38	171	28	173	28	160	19	171	24	188	27	d	
—	—	—	—	—	—	—	—	—	—	26	—	300	—	174	—	100	—	196	
—	—	—	—	—	—	—	—	—	—	—	—	1	—	—	—	—	—	a	
—	—	—	—	—	—	—	—	—	—	19	—	229	—	135	—	77	—	b	
—	—	—	—	—	—	—	—	—	—	7	—	70	—	39	—	23	—	c	
26	13	16	5	14	3	79	31	117	56	159	59	90	57	112	47	120	58	197	
4	1	2	1	2	—	12	3	19	11	48	12	14	7	25	9	32	12	b	
22	12	14	4	12	3	67	28	98	45	111	47	78	50	87	38	88	46	c	
—	—	—	—	—	—	—	—	—	—	1	—	5	—	11	—	9	—	198	
143	75	64	31	39	23	121	60	93	33	149	63	118	48	163	63	214	91		
18	11	11	5	3	—	27	12	29	7	49	18	41	16	57	12	68	30	199	
125	64	53	26	36	23	94	48	64	26	100	45	77	32	106	51	146	61	200	
78	46	30	12	20	11	44	23	41	13	43	20	43	22	48	22	97	36	a	
44	18	22	13	15	11	47	23	23	13	53	24	32	10	53	25	44	23	b	
3	—	1	1	1	1	3	2	—	—	4	1	2	—	5	4	5	2	c	
8.592	4.218	4.509	2.160	3.337	1.578	9.166	4.294	7.557	3.710	12.858	6.127	14.066	5.962	13.583	6.277	15.108	6.882		

Segue Tav. 86. — Morti per  
Segue Anno

NUMERI DELL'ELENCO NOSOLOGICO (Nom. dett.)	CAUSE DI MORTE (a) (Nuova nomenclatura - Conf. Internaz. 1938)	E T A									
		35-39 ANNI		40-44 ANNI		45-49 ANNI		50-54 ANNI		55-59 ANNI	
		MF	F	MF	F	MF	F	MF	F	MF	F
1	2	3	4	5	6	7	8	9	10	11	12
	<b>I. - Malattie infettive e parassitarie . . . . .</b>	<b>5.234</b>	<b>2.232</b>	<b>4.785</b>	<b>1.769</b>	<b>3.950</b>	<b>1.438</b>	<b>3.569</b>	<b>1.293</b>	<b>3.195</b>	<b>1.162</b>
1 a 26	<b>Malattie batteriche . . . . .</b>	<b>4.719</b>	<b>2.079</b>	<b>4.088</b>	<b>1.602</b>	<b>3.242</b>	<b>1.259</b>	<b>2.829</b>	<b>1.071</b>	<b>2.453</b>	<b>945</b>
1	Febbre tifoidea . . . . .	433	233	292	175	184	119	132	89	134	84
2	Infezioni paratifiche . . . . .	13	7	13	3	13	7	14	8	18	7
5	Febbre ondulante . . . . .	21	9	13	3	10	3	11	6	20	13
	a) infezione da Brucella melitense (melitococcia) . . . . .	18	9	12	3	9	3	11	6	14	9
	b) infezione da Brucella abortus Bang. . . . .	—	—	—	—	—	—	—	—	—	—
	c) senza altra indicazione . . . . .	3	—	1	—	1	—	—	—	6	4
6	Meningite cerebro-spinale epidemica (meningococcica) . . . . .	16	1	21	12	11	8	11	3	12	5
7	Pustola maligna e carbonchio (Bacillus anthracis) . . . . .	5	2	11	5	5	2	7	2	2	1
	a) pustola maligna . . . . .	4	2	11	5	5	2	7	2	2	1
	b) forme setticemiche e localizzazioni viscerali . . . . .	1	—	—	—	—	—	—	—	—	—
	c) senza altra specificazione . . . . .	—	—	—	—	—	—	—	—	—	—
8	Scarlattina . . . . .	3	1	1	1	2	2	—	—	1	1
9	Pertosse . . . . .	—	—	—	—	—	—	—	—	—	—
10	Difterite . . . . .	13	8	7	2	—	—	2	1	6	6
11	Risipola . . . . .	14	6	10	5	22	12	14	7	36	19
12	Tetano . . . . .	53	27	39	20	54	19	56	20	48	15
13 a 22	<b>Tubercolosi . . . . .</b>	<b>3.981</b>	<b>1.691</b>	<b>3.525</b>	<b>1.295</b>	<b>2.812</b>	<b>1.016</b>	<b>2.438</b>	<b>869</b>	<b>1.999</b>	<b>722</b>
13	Tubercolosi dell'apparato respiratorio (compresi i gangli tracheo-bronchiali) . . . . .	3.457	1.439	3.034	1.030	2.469	815	2.089	678	1.690	553
	a) con indicazione di malattia professionale del polmone . . . . .	2	—	—	—	—	—	—	—	2	1
	b) senza indicazione di malattia professionale del polmone . . . . .	3.429	1.432	3.008	1.017	2.452	808	2.071	674	1.676	548
	c) tubercolosi non specificata . . . . .	26	7	26	13	17	7	18	4	12	4
14	Tubercolosi delle meningi e del sistema nervoso centrale . . . . .	90	46	83	42	48	35	47	30	20	9
	a) meningi . . . . .	90	46	82	42	48	35	45	28	20	9
	b) altre localizzazioni . . . . .	—	—	1	—	—	—	2	2	—	—
15	Tubercolosi degli intestini e del peritoneo (compresi i gangli mesenterici e retroperitoneali) . . . . .	142	84	119	73	79	53	74	42	62	36
	a) intestino . . . . .	51	25	34	18	22	17	30	14	28	15
	b) altre localizzazioni . . . . .	91	59	85	55	57	36	44	28	34	21
16	Tubercolosi della colonna vertebrale . . . . .	46	26	58	30	43	25	38	25	47	30
17	Tubercolosi delle ossa e delle articolazioni, esclusa la colonna vertebrale . . . . .	51	14	40	21	54	34	63	32	67	38
	a) ossa (esclusa la colonna vertebrale) . . . . .	35	8	21	12	36	24	45	21	42	24
	b) articolazioni . . . . .	7	3	10	5	11	7	6	4	13	9
	c) mista o non specificata . . . . .	9	3	9	4	7	3	12	7	12	5
18	Tubercolosi della pelle e del tessuto cellulare sottocutaneo . . . . .	2	1	4	2	2	1	4	3	3	2
19	Tubercolosi del sistema linfatico . . . . .	5	2	4	1	4	1	1	1	8	8
20	Tubercolosi dell'apparato genito-urinario . . . . .	52	23	67	28	44	13	32	11	27	9
21	Tubercolosi: altre localizzazioni . . . . .	2	2	3	2	3	2	3	1	4	3
	a) malattia d'Addison indicata come di natura tubercolare . . . . .	1	1	1	1	1	—	1	—	1	—
	b) altre . . . . .	1	1	2	1	2	2	2	1	3	3
22	Tubercolosi disseminata . . . . .	134	54	113	66	66	37	87	46	71	34
	a) acuta (miliare) . . . . .	59	21	53	34	25	13	37	17	24	10
	b) cronica . . . . .	4	2	—	—	—	—	2	2	3	1
	c) non specificata . . . . .	71	31	60	32	41	24	48	27	44	23
23	Lebbra . . . . .	2	—	2	1	1	1	2	2	4	2
24	Infezione purulenta e setticemia (non dipendenti dalla gravidanza parto e puerperio) . . . . .	163	92	153	80	127	70	142	64	173	70
	a) setticemia . . . . .	144	78	139	75	109	64	124	59	150	58
	b) piemia o pioemia . . . . .	14	10	12	4	17	5	14	2	19	11
	c) gangrena gassosa . . . . .	—	—	1	—	—	—	1	—	3	1
	d) colibacillosi generalizzata . . . . .	5	4	1	1	1	1	3	3	1	—
25	Infezione gonococcica (tutte le forme e localizzazioni) . . . . .	2	2	1	—	1	—	—	—	—	—
27	Dissenteria . . . . .	26	2	12	3	6	3	12	7	8	1
	a) bacillare . . . . .	5	1	3	—	1	1	4	3	1	—
	b) amebica . . . . .	11	—	4	—	3	1	5	2	5	—
	c) da altri protozoi . . . . .	—	—	—	—	—	—	1	1	1	—
	d) non specificata o dovuta ad altre cause . . . . .	10	1	5	2	2	1	2	1	1	1

(a) Cfr. la nota (a) a pag. 258.

cause, età e sesso. - Italia.  
1942

ALLA MORTE

60-64 ANNI		65-69 ANNI		70-74 ANNI		75-79 ANNI		80-84 ANNI		85-89 ANNI		90 ED OLTRE		ETÀ IGNOTA		NUMERI DELL'ELENCO NOSOLOGICO (Nom. dett.)
MF	F	MF	F	MF	F	MF	F	MF	F	MF	F	MF	F	MF	F	
13	14	15	16	17	18	19	20	21	22	23	24	25	26	27	28	
2.787	1.046	2.453	1.022	1.836	875	1.524	783	907	486	368	222	99	64	32	16	
2.063	802	1.722	723	1158	556	857	453	478	265	177	114	46	33	25	13	1 a 26
101	53	71	35	32	18	22	13	3	1	2				3	2	1
9	4	9	3	11	8	5	3	2	1					1		2
19	10	6	4	17	8	1		5	4	1	1					5
19	10	5	3	15	8	1		5	4	1	1					a
				1												b
		1	1	1												c
6	4	5	1	2												6
8	1	8		5	2	2	1	3								7
7	1	7		5	2	2	1	3								a
1		1														b
																c
1				1												8
1		1	1					1								9
3	1	2	2	3	3											10
39	9	58	26	60	29	81	33	51	25	17	9	2	1			11
59	12	43	12	24	1	14	5	5		4	1	2	2			12
1.603	610	1.248	509	671	318	331	182	118	64	17	8	4	3	20	11	13 a 22
1.332	467	982	367	482	207	227	115	76	35	7	3	1		13	10	13
1.317	460	975	363	476	204	224	114	73	34	7	3	1		13	10	a
15	7	7	4	6	3	3	1	3	1							b
																c
18	11	13	7	7	4									3	1	14
18	11	12	7	7	4									3	1	a
		1														b
47	24	52	26	29	17	12	7	4	3	1						15
17	7	18	6	11	9	7	3	1								a
30	17	34	20	18	8	5	4	3	3	1						b
49	30	37	21	21	12	13	12	7	5							16
79	44	89	50	75	48	53	33	19	17	5	2					17
41	24	52	29	46	29	29	16	10	9	3	1					a
21	12	21	10	17	13	10	5	4	4	1						b
17	8	16	11	12	6	14	12	5	4	1	1			1		c
4	3	8	5	11	7	8	6	5	3	1	1	2	2			18
6	4	11	11	17	11	5	4	1		1						19
9	3	11	4	7	2	2									1	20
				2	2											21
																a
				2	2											b
59	24	45	18	20	8	11	5	6	1	2	2	1	1	2		22
25	10	12	4	7	3	3	3	1	1			1	1			a
34	14	33	14	13	5	8	2	5		2	2			2		b
																c
2		1		2	1	1	1									23
212	98	270	130	330	168	400	215	290	170	136	95	38	27	1		24
176	78	234	116	300	160	361	194	281	166	132	95	38	27	1		a
30	16	20	7	25	8	27	11	5	2	1						b
3	1	7		2		9	8			2						c
3	3	9	7	3		3	2	4	2	1						d
																25
18	7	19	6	16	5	11	3	6	3	4	2	1	1	1	1	27
3	3	8	4	7	3	2		1	1			1	1	1	1	a
10	3	5		1		1										b
		1														c
5	1	5	1	8	2	8	3	5	2	4	2					d

Segue Tav. 86. — Morti per  
Segue Anno

NUMERI DELL'ELENCO NOSOLOGICO (Nom. dett.)	CAUSE DI MORTE (a) (Nuova nomenclatura - Conf. Internaz. 1938)	E T A									
		35-39 ANNI		40-44 ANNI		45-49 ANNI		50-54 ANNI		55-59 ANNI	
		MF	F	MF	F	MF	F	MF	F	MF	F
1	2	3	4	5	6	7	8	9	10	11	12
28 e 29	<i>Malattie dovute a protozoi</i> . . . . .	81	15	87	15	56	14	64	25	44	6
28	Malaria (paludismo). . . . .	81	15	87	15	56	14	64	25	44	6
	a) terzana benigna . . . . .	2	—	2	—	—	—	—	—	—	—
	b) quartana . . . . .	1	—	—	—	—	—	—	—	—	—
	c) terzana maligna (tropicale) e febbre biliosa-emoglobinurica.	9	1	9	1	3	1	7	2	2	—
	d) altre forme o non specificate . . . . .	69	14	76	14	53	13	57	23	42	6
29	Altre malattie dovute a protozoi parassiti (eccettuate le spirochete) . . . . .	—	—	—	—	—	—	—	—	—	—
30 a 32	<i>Malattie dovute a spirochete</i> . . . . .	206	50	389	71	446	77	437	103	410	92
30	Sifilide . . . . .	204	48	385	70	445	77	436	103	405	88
	a) atassia locomotrice (tabe dorsale). . . . .	8	3	12	2	22	6	25	6	44	16
	b) paralisi generale progressiva . . . . .	115	18	229	27	250	27	191	30	128	23
	c) aneurisma dell'aorta . . . . .	7	1	41	11	44	6	56	19	84	19
	d) altre forme di sifilide . . . . .	74	26	103	30	129	38	164	48	149	30
31	Febbri ricorrenti . . . . .	—	—	—	—	—	—	—	—	—	—
	b) febbri ricorrenti trasmesse da altri vettori (Spirillo di Dutton)	—	—	—	—	—	—	—	—	—	—
32	Altre malattie dovute a spirochete . . . . .	2	2	4	1	1	—	1	—	5	4
	a) spirochetosi ittero emorragica . . . . .	1	1	4	1	1	—	1	—	5	4
	b) altre . . . . .	1	1	—	—	—	—	—	—	—	—
33 a 38	<i>Malattie dovute o attribuite a virus filtrabili</i> . . . . .	128	57	121	48	151	70	156	64	212	92
33	Influenza (grippe) . . . . .	60	32	61	28	94	43	111	41	158	72
	a) con complicazioni respiratorie dichiarate . . . . .	42	21	38	17	66	28	81	30	107	49
	b) senza complicazioni respiratorie dichiarate . . . . .	18	11	23	11	28	15	30	11	51	23
35	Morbillo . . . . .	—	—	2	2	—	—	—	—	—	—
36	Poliomielite anteriore acuta e polioencefalite acuta . . . . .	3	2	2	2	3	—	3	2	3	1
37	Encefalite infettiva acuta (letargica o epidemica) . . . . .	64	23	54	16	53	27	41	20	50	19
	a) encefalite letargica (o epidemica) acuta . . . . .	—	—	—	—	1	1	—	—	—	—
	b) postumi d'encefalite letargica . . . . .	43	16	38	10	29	13	23	12	32	9
	c) encefalite letargica (o epidemica) senz'altra specificazione.	21	7	16	6	23	13	18	8	18	10
38	Altre malattie dovute o attribuite a virus filtrabili . . . . .	1	—	2	—	1	—	1	1	1	—
	b) rabbia . . . . .	1	—	—	—	—	—	1	1	1	—
	c) Herpes zoster (Zona). . . . .	—	—	1	—	1	—	—	—	—	—
	d) rosolia . . . . .	—	—	1	—	—	—	—	—	—	—
	e) varicella . . . . .	—	—	—	—	—	—	—	—	—	—
39	<i>Malattie dovute o attribuite a rickettsie</i> . . . . .	—	—	—	—	—	—	1	—	—	—
39	Tifo petecchiale e altre malattie legate al tifo (rickettsiosi)	—	—	—	—	—	—	1	—	—	—
	a) tifo esantematico (da pidocchi). . . . .	—	—	—	—	—	—	1	—	—	—
	b) malattie legate al tifo, trasmesse da altri vettori . . . . .	—	—	—	—	—	—	—	—	—	—
40 a 42	<i>Malattie dovute ad elminti</i> . . . . .	14	7	14	6	11	4	13	7	18	6
40	Anchilostomiasi . . . . .	—	—	1	1	—	—	1	1	1	1
41	Malattia idatica. . . . .	11	5	12	4	9	2	10	5	13	3
	a) fegato . . . . .	7	3	7	1	4	1	8	4	5	2
	b) altre localizzazioni o non specificate . . . . .	4	2	5	3	5	1	2	1	8	1
42	Altre malattie dovute ad elminti . . . . .	3	2	1	1	2	2	2	1	4	2
43	Malattie dovute a funghi (micosi) . . . . .	2	—	2	1	1	—	2	1	4	1
44	Altre malattie infettive o parassitarie . . . . .	58	22	72	23	37	11	55	15	46	19
	a) malattie veneree, eccetto la sifilide e la gonococcia. . . . .	—	—	1	—	—	—	—	—	—	—
	b) linfogranulomatosi maligna (malattia di Hodgkin) . . . . .	54	21	69	23	37	11	52	15	43	18
	c) parotite epidemica (orecchioni). . . . .	1	—	—	—	—	—	—	—	—	—
	d) altre malattie infettive o parassitarie . . . . .	3	1	2	—	—	—	3	—	3	1
	<b>II. - Cancro ed altri tumori</b> . . . . .	<b>1.120</b>	<b>693</b>	<b>1.887</b>	<b>1.169</b>	<b>2.857</b>	<b>1.732</b>	<b>3.812</b>	<b>2.245</b>	<b>5.030</b>	<b>2.741</b>
45 a 55	<i>Cancro ed altri tumori maligni</i> . . . . .	<b>953</b>	<b>580</b>	<b>1.648</b>	<b>995</b>	<b>2.588</b>	<b>1.541</b>	<b>3.541</b>	<b>2.050</b>	<b>4.793</b>	<b>2.591</b>
45	Cancro ed altri tumori maligni della cavità boccale e della faringe . . . . .	18	6	48	16	70	19	99	16	159	23
	a) labbra. . . . .	3	1	7	1	10	2	3	1	8	1
	b) lingua. . . . .	2	1	7	1	17	4	24	4	47	5
	c) altre localizzazioni o non specificate . . . . .	13	4	34	14	43	13	72	11	104	17

(a) Cfr. la nota (a) a pag. 258.

cause, età e sesso. - Italia.  
1942

ALLA MORTE

60-64 ANNI		65-69 ANNI		70-74 ANNI		75-79 ANNI		80-84 ANNI		85-89 ANNI		90 ED OLTRE		ETÀ IGNOTA		NUMERI DELL'ELENCO NOSOLOGICO (Nom. dett.)
MF	F	MF	F	MF	F	MF	F	MF	F	MF	F	MF	F	MF	F	
13	14	15	16	17	18	19	20	21	22	23	24	25	26	27	28	
32	9	42	9	29	15	20	8	7	5	1	1	1		2	1	28 e 29
32	9	42	9	29	15	20	8	7	5	1	1	1		1	1	28
										1	1					a
2		5	2	2	1	1										c
30	9	37	7	27	14	19	8	7	5			1		1	1	d
														1		29
353	87	271	87	182	58	124	41	33	17	11	6	3		2		30 a 32
349	86	270	86	181	58	123	41	33	17	11	6	3		2		30
31	7	47	17	31	10	20	4	6	3	2	2					a
112	23	58	13	31	9	16	5	4		2						b
80	24	76	27	72	22	54	25	18	11	4	1	3				c
126	32	89	29	47	17	33	7	5	3	3	3			2		d
																31
																b
4	1	1	1	1		1										32
2	1			1		1										a
2		1	1													b
252	112	334	168	416	226	493	266	372	191	172	96	47	29	2	1	33 a 38
203	92	290	141	382	206	480	257	371	191	172	96	47	29			33
145	63	227	107	300	158	379	202	271	140	121	72	35	22			a
58	29	63	34	82	48	101	55	100	51	51	24	12	7			b
1																35
3	1	1	1	1										1	1	36
43	19	42	26	31	20	13	9	1						1		37
1				1	1											a
26	8	51	18	25	15	12	8	1								b
16	11	11	8	5	4	1	1							1		c
2		1		2												38
1		1		1												a
1				1												b
																c
																d
		3	1	1	1											39
		3	1	1	1											39
		3	1	1	1											a
																b
7	5	16	10	12	6	4	3	5	2	2	2					40 a 42
				1												40
6	4	10	6	6	2	2	1	2	1	1	1					41
2	1	8	5	5	2	1	1	2	1							a
4	3	2	1	1		1				1	1					b
1	1	6	4	5	4	2	2	3	1	1	1					42
2	1	3	1	3	1	2	1	2	1							43
60	23	43	17	19	7	13	8	4	2	1	1	1	1			44
																a
59	22	41	16	19	7	12	8	4	2	1	1					b
1	1	2	1			1						1	1			c
																d
6.049	2.963	6.743	3.273	6.228	3.031	4.638	2.350	2.013	1.092	564	350	92	63	11	6	
5.817	2.818	6.516	3.113	6.048	2.911	4.524	2.266	1.936	1.038	537	333	92	63	10	5	45 a 55
215	25	224	40	223	32	206	40	91	23	25	9	7	3	1		45
20	2	23	3	28	3	49	7	15	7	11	1	1		1		a
74	4	73	9	66	6	58	5	20	4	7	5	2	1			b
121	19	128	28	129	23	99	28	56	12	7	3	4	2			c

Segue Tav. 86. — Morti per  
Segue Anno

NUMERI DELL'ELENCO NOSOLOGICO (Nom. dett.)	CAUSE DI MORTE (a) (Nuova nomenclatura - Conf. Internaz. 1938)	E T A									
		35-39 ANNI		40-44 ANNI		45-49 ANNI		50-54 ANNI		55-59 ANNI	
		MF	F	MF	F	MF	F	MF	F	MF	F
1	2	3	4	5	6	7	8	9	10	11	12
46	Cancro ed altri tumori maligni del tubo digerente e del peritoneo . . . . .	337	150	687	308	1.175	554	1.807	837	2.798	1.268
	a) esofago . . . . .	8	2	27	5	47	17	90	16	140	21
	b) stomaco e duodeno . . . . .	170	64	399	159	574	235	954	392	1470	614
	c) intestini, non compreso il duodeno e il retto . . . . .	40	19	63	31	121	58	162	90	259	134
	d) retto . . . . .	20	12	47	27	80	37	112	57	163	76
	e) fegato e vie biliari . . . . .	63	31	105	57	245	130	353	207	569	302
	f) pancreas . . . . .	6	3	14	8	27	14	47	18	60	32
	g) peritoneo . . . . .	9	7	11	8	25	19	33	24	27	20
	h) altri organi digerenti o non specificati . . . . .	21	12	23	15	56	44	56	33	110	69
47	Cancro ed altri tumori maligni dell'apparato respiratorio.	79	24	148	33	195	45	226	53	258	76
	a) laringe e trachea . . . . .	26	4	42	1	63	4	84	6	88	5
	b) bronchi, polmoni e pleura . . . . .	52	19	106	32	132	41	142	47	168	71
	c) organi non specificati dell'apparato respiratorio . . . . .	1	1	—	—	—	—	—	—	2	—
48	Cancro ed altri tumori maligni dell'utero . . . . .	185	185	263	263	411	411	525	525	511	511
	a) collo dell'utero . . . . .	12	12	24	24	31	31	38	38	30	30
	b) altre localizzazioni o non specificate . . . . .	173	173	239	239	380	380	487	487	481	481
49	Cancro ed altri tumori maligni degli altri organi genitali della donna . . . . .	17	17	34	34	58	58	72	72	64	64
50	Cancro ed altri tumori maligni delle mammelle . . . . .	124	123	243	242	306	304	337	333	381	376
51	Cancro ed altri tumori maligni degli organi genitali dell'uomo . . . . .	21	—	18	—	21	—	32	—	47	—
	a) scroto . . . . .	—	—	1	—	1	—	1	—	1	—
	b) prostata . . . . .	1	—	1	—	10	—	20	—	36	—
	c) altre localizzazioni o non specificate . . . . .	20	—	16	—	10	—	11	—	10	—
52	Cancro ed altri tumori maligni degli organi urinari dell'uomo e della donna . . . . .	20	5	26	11	64	15	80	31	133	51
53	Cancro ed altri tumori maligni della pelle (eccettuato lo scroto) . . . . .	8	3	5	2	21	4	39	9	62	21
54	Cancro ed altri tumori maligni del cervello e delle altre parti del sistema nervoso . . . . .	24	11	28	14	28	10	29	13	24	14
	a) glioma (non specificato come benigno) . . . . .	5	2	5	2	8	3	1	—	6	4
	b) sarcoma . . . . .	1	1	2	1	2	2	—	—	—	—
	c) altri neoplasmi maligni e non specificati . . . . .	18	8	21	11	20	5	28	13	18	10
55	Cancro ed altri tumori maligni di altri organi o di organi non specificati . . . . .	120	56	148	72	239	121	295	161	356	187
	a) capsule surrenali . . . . .	3	1	2	—	10	4	7	5	6	5
	b) ossa . . . . .	18	9	27	19	35	16	57	32	72	41
	c) tiroide . . . . .	14	9	12	6	14	10	21	16	32	26
	d) altri organi e non specificati . . . . .	85	37	107	47	180	91	210	108	246	115
56	Tumori non maligni . . . . .	63	61	115	110	108	102	90	85	55	48
	a) ovaia . . . . .	14	14	23	23	12	12	17	17	15	15
	b) utero . . . . .	43	43	81	81	81	81	59	59	23	23
	c) altri organi genitali della donna . . . . .	—	—	—	—	2	2	—	—	—	—
	d) cervello e altre parti del sistema nervoso . . . . .	1	—	2	1	2	—	3	1	1	1
	e) altri organi e non specificati . . . . .	5	4	9	5	11	7	11	8	16	9
57	Tumori il cui carattere maligno o non maligno non è specificato . . . . .	104	52	124	64	161	89	181	110	182	102
	a) ovaia . . . . .	2	2	3	3	2	2	1	1	3	3
	b) utero . . . . .	9	9	15	15	18	18	18	18	20	20
	c) altri organi genitali della donna . . . . .	—	—	3	3	2	2	1	1	1	1
	d) cervello e altre parti del sistema nervoso . . . . .	64	29	82	32	99	48	100	53	83	35
	e) altri organi e non specificati . . . . .	29	12	21	11	40	19	61	37	75	43
	<b>III. - Malattie reumatiche, malattie della nutrizione, delle ghiandole endocrine, altre malattie generali e avitaminosi . . . . .</b>	<b>274</b>	<b>149</b>	<b>337</b>	<b>198</b>	<b>409</b>	<b>239</b>	<b>569</b>	<b>347</b>	<b>825</b>	<b>490</b>
58	Reumatismo articolare acuto febbrile (malattia di Bouillaud) . . . . .	114	57	118	62	90	54	114	73	112	61
	a) pericardite reumatica acuta . . . . .	—	—	1	—	—	—	—	—	—	—
	b) endocardite reumatica acuta . . . . .	4	10	23	15	13	5	14	9	13	9
	c) miocardite reumatica acuta . . . . .	14	3	1	—	1	—	3	2	2	1
	d) altre forme, compreso il reumatismo articolare acuto e la pleurite reumatica . . . . .	96	44	93	47	76	49	97	62	97	51
59	Reumatismo cronico ed altre malattie reumatiche . . . . .	18	12	41	30	53	38	58	36	120	82
	a) artrite reumatoide . . . . .	—	—	2	1	1	—	—	—	3	2
	b) altre forme di reumatismo articolare cronico . . . . .	18	12	37	27	50	37	56	35	113	77
	c) altre forme di reumatismo cronico . . . . .	—	—	2	2	2	1	2	1	4	3

(a) Cfr. la nota (a) a pag. 258.

cause, età e sesso. - Italia.  
1942

ALLA MORTE

60-64 ANNI		65-69 ANNI		70-74 ANNI		75-79 ANNI		80-84 ANNI		85-89 ANNI		90 ED OLTRE		ETÀ IGNOTA		NUMERI DELL'ELENCO NOSOLOGICO (Nom. dett.)	
MF	F	MF	F	MF	F	MF	F	MF	F	MF	F	MF	F	MF	F		
13	14	15	16	17	18	19	20	21	22	23	24	25	26	27	28		29
3.714	1.634	4.376	1.940	4.101	1.915	2.942	1.467	1.146	62	267	167	39	27	7	3	46	
170	31	189	40	153	46	105	30	39	14	10	3	—	—	—	—	a	
2.101	861	2.466	1.020	2.361	1.008	1.675	777	636	325	135	83	18	12	5	2	b	
329	171	393	197	374	213	298	181	118	74	40	29	5	5	1	1	c	
193	72	255	98	223	101	168	62	62	31	18	11	5	5	—	—	d	
672	344	805	421	756	384	508	296	201	123	46	27	5	3	—	—	e	
88	45	104	45	84	41	55	26	23	10	5	3	1	—	—	—	f	
40	30	35	25	29	22	20	12	8	4	1	—	—	—	—	—	g	
121	80	149	94	141	100	113	83	59	41	12	11	5	4	—	—	h	
283	68	247	78	178	52	129	41	34	8	8	2	—	—	—	—	47	
99	8	77	18	72	9	61	9	19	3	4	1	—	—	—	—	b	
184	60	170	60	106	43	68	32	15	5	4	1	—	—	—	—	b	
—	—	—	—	—	—	—	—	—	—	—	—	—	—	—	—	—	c
429	429	370	370	266	266	186	186	63	63	14	14	2	2	—	—	48	
35	35	18	18	15	15	11	11	2	2	2	2	—	—	—	—	a	
394	394	352	352	251	251	175	175	61	61	12	12	2	2	—	—	b	
64	64	65	65	50	50	37	37	23	23	7	7	3	3	—	—	49	
325	323	296	293	274	269	231	229	115	113	55	54	8	8	1	1	50	
93	—	149	—	155	—	136	—	66	—	10	—	3	—	—	—	51	
77	—	137	—	138	—	117	—	58	—	9	—	3	—	—	—	a	
16	—	12	—	17	—	19	—	8	—	1	—	—	—	—	—	b	
—	—	—	—	—	—	—	—	—	—	—	—	—	—	—	—	—	c
175	50	206	65	215	57	159	39	71	25	22	5	1	1	—	—	52	
71	24	92	34	139	62	169	72	151	84	65	40	16	11	—	—	53	
30	9	26	13	17	7	3	2	—	—	1	—	—	—	—	—	54	
4	—	6	5	4	2	—	—	—	—	—	—	—	—	—	—	a	
1	1	—	—	—	—	—	—	—	—	—	—	—	—	—	—	b	
25	8	20	8	13	5	3	2	—	—	1	—	—	—	—	—	c	
418	192	465	215	430	201	326	153	176	77	63	35	13	8	1	1	55	
11	2	2	1	3	1	3	2	2	—	—	—	—	—	—	—	a	
71	30	81	36	60	28	33	15	17	7	4	4	2	2	—	—	b	
34	21	35	17	34	22	26	16	10	7	1	1	1	1	—	—	c	
502	139	347	161	333	150	264	120	147	63	58	30	10	5	—	—	d	
48	38	50	42	48	38	39	30	27	21	8	5	—	—	—	—	56	
16	16	12	12	12	12	11	11	11	11	1	1	—	—	—	—	a	
15	15	23	23	17	17	8	8	9	9	4	4	—	—	—	—	b	
—	—	—	—	—	—	—	—	—	—	—	—	—	—	—	—	—	c
17	7	14	7	19	9	20	11	7	1	3	—	—	—	—	—	d	
—	—	—	—	—	—	—	—	—	—	—	—	—	—	—	—	—	e
184	107	177	118	132	82	75	54	50	33	19	12	—	—	—	—	57	
2	2	5	5	1	1	1	1	1	—	—	—	—	—	—	—	a	
25	25	13	13	10	10	10	10	7	7	—	—	—	—	—	—	b	
2	2	1	1	1	1	—	—	—	—	—	—	—	—	—	—	c	
73	31	38	23	18	10	7	7	4	3	1	1	—	—	—	—	d	
82	47	120	76	102	60	57	36	38	22	18	11	—	—	—	—	e	
<b>1.156</b>	<b>696</b>	<b>1.368</b>	<b>807</b>	<b>1.439</b>	<b>831</b>	<b>1.115</b>	<b>652</b>	<b>486</b>	<b>299</b>	<b>162</b>	<b>100</b>	<b>29</b>	<b>21</b>	<b>6</b>	<b>2</b>		
163	93	191	110	207	111	163	92	85	56	24	17	3	3	—	—	58	
20	12	24	11	33	21	23	11	4	1	5	4	—	—	—	—	a	
6	5	9	4	9	6	3	2	2	2	1	1	—	—	—	—	b	
137	76	158	95	165	88	137	79	78	51	18	12	3	3	—	—	d	
165	115	247	162	349	239	334	219	170	115	79	52	12	9	—	—	59	
2	2	2	1	9	8	2	2	3	3	2	2	—	—	—	—	a	
162	113	244	160	336	228	330	217	167	112	76	50	12	9	—	—	b	
1	—	1	1	4	3	2	—	—	—	1	—	—	—	—	—	c	

Segue Tav. 86. — Morti per  
Segue Anno.

NUMERI DELL'ELENCO NOSOLOGICO (Nom. dett.)	CAUSE DI MORTE (a) (Nuova nomenclatura - Conf. Internaz. 1938)	E T A									
		35-39 ANNI		40-44 ANNI		45-49 ANNI		50-54 ANNI		55-59 ANNI	
		MF	F	MF	F	MF	F	MF	F	MF	F
1	2	3	4	5	6	7	8	9	10	11	12
60	Gotta . . . . .	—	—	2	1	—	—	4	3	10	4
61	Diabete zuccherino . . . . .	71	37	104	52	154	79	299	166	453	259
62	Malattie del corpo pituitario (ipofisi) . . . . .	4	3	5	5	4	1	5	1	3	3
63	Malattie della ghiandola tiroide e delle ghiandole para-tiroidi . . . . .	28	24	29	27	51	43	52	42	69	53
	a) gozzo semplice . . . . .	5	3	8	7	8	5	9	7	12	8
	b) gozzo esoftalmico . . . . .	19	17	18	18	39	35	38	32	51	44
	c) mixedema e cretinismo . . . . .	2	2	3	2	3	2	5	2	5	4
	d) altre malattie della ghiandola tiroide . . . . .	2	2	—	—	1	1	—	—	2	1
	e) malattie delle ghiandole paratiroidi . . . . .	—	—	—	—	—	—	—	—	1	—
64	Malattie del timo . . . . .	—	—	1	—	1	—	—	—	1	—
65	Malattie delle ghiandole surrenali, non indicate come tubercolari . . . . .	25	11	27	13	38	16	26	19	29	14
	a) malattia d'Addison, non indicata come tubercolare . . . . .	23	11	26	13	37	16	23	16	29	14
	b) altre . . . . .	2	—	1	—	1	—	3	3	—	—
66	Altre malattie generali . . . . .	12	4	6	4	15	6	9	6	26	13
	a) osteomalacia . . . . .	—	—	1	1	6	4	3	3	5	4
	b) altre malattie generali . . . . .	12	4	5	3	9	2	6	3	21	9
67 a 71	Avitaminosi . . . . .	2	1	4	4	3	2	2	1	2	1
67	Scorbuto . . . . .	—	—	—	—	1	—	—	—	1	1
	a) scorbuto infantile (malattia di Barlow) . . . . .	—	—	—	—	—	—	—	—	—	—
	b) altre forme . . . . .	—	—	—	—	1	—	—	—	1	1
68	Beriberi . . . . .	—	—	—	—	—	—	—	—	—	—
69	Pellagra . . . . .	1	1	2	2	1	1	1	1	1	—
70	Rachitismo . . . . .	1	—	2	2	—	—	1	—	—	—
71	Altre forme di avitaminosi . . . . .	—	—	—	—	1	1	—	—	—	—
	<b>IV. - Malattie del sangue e degli organi ematopoietici</b>	<b>142</b>	<b>82</b>	<b>138</b>	<b>87</b>	<b>155</b>	<b>76</b>	<b>209</b>	<b>111</b>	<b>212</b>	<b>96</b>
72	Stati emorragici . . . . .	13	8	13	7	17	10	14	7	17	11
	a) porpora primitiva . . . . .	6	4	12	7	12	7	10	7	11	8
	b) emofilia . . . . .	7	4	1	—	5	3	4	—	6	3
	c) altre e non specificate . . . . .	—	—	—	—	—	—	—	—	—	—
73	Anemie . . . . .	60	40	59	42	69	35	89	54	101	50
	a) anemia perniziosa . . . . .	34	25	42	32	37	20	59	36	82	41
	b) altre anemie ipercromiche . . . . .	—	—	1	—	—	—	1	—	—	—
	c) anemie ipocromiche . . . . .	—	—	2	1	3	1	3	2	2	2
	d) altre anemie e non specificate . . . . .	26	15	14	9	29	14	26	16	17	7
74	Leucemie ed aleucemie . . . . .	57	29	47	29	50	24	79	38	76	27
	a) leucemia . . . . .	57	29	47	29	48	24	77	37	74	27
	b) aleucemia . . . . .	—	—	—	—	2	—	2	1	2	—
75	Malattie della milza . . . . .	11	4	17	9	16	6	20	9	13	7
	a) anemia splenica . . . . .	1	1	2	2	2	—	2	2	2	1
	b) malattia di Banti . . . . .	7	3	11	3	10	6	12	6	9	5
	c) altre malattie della milza . . . . .	3	—	4	4	4	—	6	1	2	1
76	Altre malattie del sangue e degli organi ematopoietici . . . . .	1	1	2	—	3	1	7	3	5	1
	a) agranulocitosi . . . . .	—	—	1	—	3	1	2	1	3	1
	b) eritrocitosi . . . . .	—	—	1	—	—	—	1	—	1	—
	c) emoglobinemia . . . . .	—	—	—	—	—	—	1	—	—	—
	d) altre malattie . . . . .	1	1	—	—	—	—	3	2	1	—
	<b>V. - Avvelenamenti cronici e intossicazioni . . . . .</b>	<b>28</b>	<b>2</b>	<b>60</b>	<b>10</b>	<b>56</b>	<b>6</b>	<b>78</b>	<b>9</b>	<b>102</b>	<b>9</b>
77	Alcoolismo cronico o acuto (etilismo) . . . . .	27	2	55	9	53	6	74	8	93	8
	a) alcoolismo acuto . . . . .	8	—	9	2	5	—	8	1	9	1
	b) alcoolismo cronico . . . . .	16	2	35	6	41	4	55	6	72	6
	c) alcoolismo, senz'altra indicazione . . . . .	3	—	11	1	7	2	11	1	12	1
78	Avvelenamenti da piombo (saturismo) . . . . .	1	—	3	—	2	—	2	—	4	—
	a) specificati come professionali . . . . .	—	—	2	—	2	—	2	—	3	—
	b) non specificati come professionali . . . . .	1	—	1	—	—	—	—	—	1	—

(a) Cfr. la nota (a) a pag. 258.



Segue Tav. 86. — Morti per  
Segue Anno

NUMERI DELL'ELENCO NOSOLOGICO (Nom. dett.)	CAUSE DI MORTE (a) (Nuova nomenclatura - Conf. Internaz. 1938)	E T A									
		35-39 ANNI		40-44 ANNI		45-49 ANNI		50-54 ANNI		55-59 ANNI	
		MF	F	MF	F	MF	F	MF	F	MF	F
1	2	3	4	5	6	7	8	9	10	11	12
79	Avvelenamenti cronici da altre sostanze minerali ed organiche . . . . .	—	—	2	1	1	—	2	1	5	1
	b) avvelenamenti da stupefacenti e sonniferi . . . . .	—	—	2	1	—	—	1	—	1	—
	c) altri avvelenamenti non professionali . . . . .	—	—	—	—	—	—	—	—	1	—
	d) avvelenamenti non specificati . . . . .	—	—	—	—	1	—	1	1	3	1
	<b>VI. - Malattie del sistema nervoso e degli organi dei sensi . . . . .</b>	<b>1.323</b>	<b>470</b>	<b>1.610</b>	<b>582</b>	<b>2.125</b>	<b>959</b>	<b>3.080</b>	<b>1.476</b>	<b>4.471</b>	<b>2.142</b>
80	Encefalite (non epidemica) . . . . .	33	15	37	9	37	14	27	12	28	11
	a) accesso intracranico . . . . .	7	3	8	—	10	3	5	4	3	1
	b) altre forme di encefalite . . . . .	26	12	29	9	27	11	22	8	25	10
81	Meningite non meningococcica . . . . .	80	41	69	29	59	28	53	16	50	18
	a) meningite semplice . . . . .	80	41	66	27	58	27	49	14	49	17
	b) meningite cerebro-spinale acuta non meningococcica . . . . .	—	—	3	2	1	1	4	2	1	1
82	Malattie del midollo spinale . . . . .	37	15	47	24	65	36	55	26	87	40
83	Lesioni intracraniche d'origine vascolare . . . . .	291	132	538	260	1.066	566	2.074	1.113	3.431	1.731
	a) emorragia cerebrale . . . . .	185	80	364	161	782	409	1.517	815	2.622	1.319
	b) embolia e trombosi cerebrale . . . . .	62	37	107	69	169	99	335	195	485	258
	c) rammollimento del cervello . . . . .	1	1	4	3	11	4	25	12	69	28
	d) emiplegia ed altre paralisi da cause non specificate . . . . .	43	14	63	27	102	53	195	90	255	126
	e) altre lesioni intracraniche . . . . .	—	—	—	—	2	1	2	1	—	—
84	Malattie e deficienze mentali . . . . .	536	138	591	151	606	198	591	193	592	235
	a) deficienza mentale . . . . .	108	29	117	31	86	26	100	24	94	25
	b) schizofrenia (demenza precoce) . . . . .	260	51	286	61	300	79	222	59	205	76
	c) psicosi maniaco-depressiva . . . . .	22	7	40	15	43	23	54	29	52	23
	d) altre . . . . .	146	51	148	44	177	70	209	81	241	111
85	Epilessia . . . . .	250	86	239	72	192	69	181	74	151	51
86	Convulsioni dei bambini di età inferiore ai 5 anni . . . . .	—	—	—	—	—	—	—	—	—	—
87	Altre malattie del sistema nervoso . . . . .	64	32	58	26	78	39	75	34	101	43
	a) corea . . . . .	5	3	1	—	3	2	6	5	4	2
	b) nevrite (non reumatica) . . . . .	3	1	4	2	13	5	5	3	9	4
	c) paralisi agitante . . . . .	14	8	19	9	20	8	26	13	45	17
	d) sclerosi a placche . . . . .	21	9	18	8	19	15	21	10	23	14
	e) altre . . . . .	21	11	16	7	23	9	17	3	20	6
88	Malattie degli organi della vista . . . . .	1	1	—	—	—	—	1	1	—	—
89	Malattie dell'orecchio e dei seni mastoidei . . . . .	31	10	31	11	22	9	23	7	31	13
	a) otite e altre malattie dell'orecchio senza indicazione di affezione mastoidea . . . . .	17	4	16	6	14	4	15	3	23	10
	b) malattie dei seni mastoidei . . . . .	14	6	15	5	8	5	8	4	8	3
	<b>VII. - Malattie dell'apparato circolatorio . . . . .</b>	<b>1.301</b>	<b>694</b>	<b>1.791</b>	<b>865</b>	<b>2.439</b>	<b>1.231</b>	<b>3.413</b>	<b>1.724</b>	<b>5.191</b>	<b>2.619</b>
90 a 95	<b>Malattie del cuore . . . . .</b>	<b>1.255</b>	<b>675</b>	<b>1.691</b>	<b>833</b>	<b>2.256</b>	<b>1.155</b>	<b>3.116</b>	<b>1.596</b>	<b>4.670</b>	<b>2.394</b>
90	Pericardite . . . . .	6	2	5	2	7	1	5	2	7	3
	a) pericardite cronica, specificata come reumatica . . . . .	—	—	—	—	—	—	—	—	—	—
	b) altre . . . . .	6	2	5	2	7	1	5	2	7	3
91	Endocardite acuta non reumatica . . . . .	32	21	29	14	23	12	26	18	25	17
	a) endocardite batterica acuta . . . . .	7	5	7	4	6	4	6	5	7	4
	b) endocardite batterica sub-acuta . . . . .	18	11	12	6	12	6	13	9	12	7
	c) altre forme di endocardite acuta o sub-acuta (escluse le forme arteriosclerotiche) . . . . .	7	5	10	4	5	2	7	4	6	6
92	Affezioni croniche delle valvole cardiache e dell'endocardio . . . . .	596	357	723	406	848	530	995	617	1.362	794
	a) malattie dell'orificio aortico senza lesione della mitrale . . . . .	30	13	53	17	60	17	78	32	129	49
	b) altre affezioni valvolari precisate, comprese quelle da reumatismo articolare acuto . . . . .	332	210	394	232	413	271	454	282	548	337
	c) lesioni valvolari non specificate o endocardite non specificata . . . . .	234	134	276	157	375	242	463	303	685	408
93	Malattie del miocardio . . . . .	254	129	392	189	641	308	1.037	492	1.789	903
	a) miocardite acuta . . . . .	10	5	17	9	26	10	29	13	38	16
	b) miocardite cronica, specificata come reumatica . . . . .	1	1	7	6	3	2	5	4	6	5
	c) degenerazione e infarto cardiaco; sclerosi del miocardio o miocardite cronica, non specificata come reumatica . . . . .	81	43	127	62	235	114	402	183	808	421
	d) miocardite non specificata come acuta o cronica . . . . .	162	80	241	112	377	182	601	292	937	461
94	Malattie delle arterie coronarie ed angina di petto . . . . .	83	15	168	29	258	56	353	83	487	139
	a) malattie delle arterie coronarie . . . . .	8	1	14	5	23	9	34	5	62	16
	b) angina di petto, senza indicazione di malattia delle arterie coronarie . . . . .	75	14	154	24	235	47	319	78	425	123

(a) Cfr. la nota (a) a pag. 258.

cause, età e sesso. - Italia.  
1942

ALLA MORTE

60-64 ANNI		65-69 ANNI		70-74 ANNI		75-79 ANNI		80-84 ANNI		85-89 ANNI		90 ED OLTRE		ETÀ IGNOTA		NUMERI DELL'ELENCO NOSOLOGICO (Nom. dett.)
MF	F	MF	F	MF	F	MF	F	MF	F	MF	F	MF	F	MF	F	
13	14	15	16	17	18	19	20	21	22	23	24	25	26	27	28	
3	1	2	—	4	1	1	—	1	1	—	—	—	—	—	—	79
1	—	2	—	1	1	—	—	—	—	—	—	—	—	—	—	b
—	—	—	—	3	—	—	—	—	—	—	—	—	—	—	—	c
2	1	—	—	—	—	1	—	1	1	—	—	—	—	—	—	d
<b>6.704</b>	<b>3.153</b>	<b>9.985</b>	<b>4.696</b>	<b>12.670</b>	<b>6.021</b>	<b>13.673</b>	<b>6.354</b>	<b>8.492</b>	<b>4.064</b>	<b>3.151</b>	<b>1.632</b>	<b>671</b>	<b>380</b>	<b>38</b>	<b>17</b>	
32	18	30	16	23	14	9	3	5	4	—	—	1	—	—	—	80
7	3	4	1	4	1	3	—	1	1	—	—	—	—	—	—	a
25	15	26	15	19	13	6	3	4	3	—	—	1	—	—	—	b
51	26	42	16	28	14	14	7	6	4	1	1	—	—	3	1	81
50	26	42	16	27	13	14	7	6	4	1	1	—	—	3	1	a
1	—	—	—	1	1	—	—	—	—	—	—	—	—	—	—	b
102	39	90	41	94	41	75	33	29	17	6	4	—	—	—	—	82
5.692	2.756	9.118	4.320	11.969	5.694	13.213	6.148	8.298	3.967	3.100	1.606	661	375	28	14	83
4.275	2.032	6.640	3.138	8.663	4.109	9.320	4.324	5.643	2.657	2.028	1.020	419	238	21	9	a
867	461	1.556	791	2.029	1.026	2.498	1.196	1.665	847	684	387	153	89	4	2	b
117	54	232	81	383	162	403	176	337	146	172	83	51	29	1	1	c
430	208	688	308	889	394	991	462	650	314	213	116	38	19	2	2	d
3	1	2	—	5	3	1	—	3	3	3	—	—	—	—	—	e
522	204	365	145	241	109	125	54	54	30	17	7	4	1	6	1	84
70	19	56	17	26	11	18	5	9	2	2	—	1	—	1	—	a
160	56	105	47	62	25	24	11	14	9	3	—	—	—	3	—	b
59	27	44	15	45	24	20	8	6	4	4	3	2	1	—	—	c
233	102	160	66	108	49	63	30	25	15	8	4	1	—	2	1	d
128	40	115	54	88	37	40	13	23	8	5	2	1	1	1	1	85
—	—	—	—	—	—	—	—	—	—	—	—	—	—	—	—	86
144	59	199	91	203	99	173	88	67	30	18	11	4	3	—	—	87
3	2	5	—	2	2	5	5	2	2	—	—	—	—	—	—	a
12	4	12	2	20	12	12	7	5	3	4	2	—	—	—	—	b
81	33	126	58	137	72	129	62	37	16	5	4	3	2	—	—	c
22	8	23	12	19	8	7	4	4	3	1	—	—	—	—	—	d
26	12	33	19	25	5	20	10	19	6	8	5	1	1	—	—	e
—	—	—	—	4	4	3	2	4	3	2	1	—	—	—	—	88
33	11	26	13	20	9	21	6	6	1	2	—	—	—	—	—	89
19	5	14	6	12	5	16	4	2	—	1	—	—	—	—	—	a
14	6	12	7	8	4	5	2	4	1	1	—	—	—	—	—	b
<b>8.254</b>	<b>4.234</b>	<b>13.154</b>	<b>6.807</b>	<b>17.759</b>	<b>9.287</b>	<b>20.554</b>	<b>10.844</b>	<b>14.887</b>	<b>8.132</b>	<b>6.630</b>	<b>3.777</b>	<b>1.780</b>	<b>1.132</b>	<b>36</b>	<b>20</b>	
<b>7.222</b>	<b>3.794</b>	<b>11.122</b>	<b>5.940</b>	<b>14.295</b>	<b>7.706</b>	<b>15.477</b>	<b>8.523</b>	<b>10.311</b>	<b>5.818</b>	<b>4.137</b>	<b>2.457</b>	<b>981</b>	<b>636</b>	<b>31</b>	<b>19</b>	90 a 95
10	4	14	3	12	7	11	4	6	4	2	1	—	—	—	—	90
—	—	—	—	—	—	—	—	—	—	—	—	—	—	—	—	a
10	4	14	3	12	7	11	4	6	4	2	1	—	—	—	—	b
24	8	33	20	26	17	15	7	5	2	5	3	—	—	—	—	91
6	3	5	2	5	3	2	2	1	—	—	—	—	—	—	—	a
8	2	9	6	10	9	1	—	1	1	2	2	—	—	—	—	b
10	3	19	12	11	5	12	5	3	1	3	1	—	—	—	—	c
2.066	1.208	2.983	1.727	3.580	2.084	3.585	2.091	2.110	1.242	688	443	123	78	15	8	92
191	87	263	116	284	145	261	134	139	84	52	32	7	3	2	—	a
829	505	1.174	735	1.298	792	1.279	763	756	457	228	145	45	36	5	2	b
1.046	616	1.546	876	1.998	1.147	2.045	1.194	1.215	701	408	266	71	39	8	6	c
2.983	1.573	5.012	2.604	7.014	3.706	7.985	4.321	5.707	3.222	2.455	1.423	604	407	11	8	93
43	16	56	32	55	26	62	27	29	13	16	7	1	—	1	1	a
12	8	15	7	23	17	24	14	15	5	2	1	—	—	—	—	b
1.361	717	2.370	1.208	3.534	1.887	4.102	2.251	2.908	1.629	1.274	741	310	213	1	1	c
1.567	832	2.571	1.357	3.402	1.776	3.797	2.029	2.755	1.755	1.163	674	293	194	9	6	d
629	183	738	283	659	233	572	233	277	122	82	37	14	7	—	—	94
85	23	89	27	78	32	58	21	37	18	12	5	5	2	—	—	a
544	160	649	256	581	201	514	212	240	104	70	32	9	5	—	—	b

Segue Tav. 86. — Morti per  
Segue Anno

NUMERI DELL'ELENCO NOSOLOGICO (Nom. dett.)	CAUSE DI MORTE (a) (Nuova nomenclatura - Conf. Internaz. 1938)	E T A									
		35-39 ANNI		40-44 ANNI		45-49 ANNI		50-54 ANNI		55-59 ANNI	
		MF	F	MF	F	MF	F	MF	F	MF	F
1	2	3	4	5	6	7	8	9	10	11	12
95	Altre malattie del cuore . . . . . a) malattie funzionali del cuore, senza specificazione di le- sione organica . . . . . b) malattie del cuore specificate come reumatiche, senz'altra indicazione . . . . . c) altre malattie del cuore e non specificate . . . . .	284	151	374	193	479	248	700	384	1.000	538
96	Aneurisma . . . . .	—	—	1	—	3	—	5	3	1	—
97	Arteriosclerosi . . . . .	3	—	14	2	34	9	126	49	294	118
98	Gangrena . . . . .	7	1	21	7	31	15	39	16	48	23
99	Altre malattie delle arterie . . . . .	17	6	28	7	57	21	65	22	79	29
100	Malattie delle vene (varici, emorroidi, flebiti, ecc.) . . . . . a) varici . . . . . b) altre malattie delle vene . . . . .	13	9	20	10	26	15	25	18	35	23
101	Malattie del sistema linfatico . . . . .	1	1	2	—	3	—	2	2	4	2
102	Iperensione arteriosa idiopatica . . . . .	4	2	6	2	23	14	27	14	53	27
103	Altre malattie dell'apparato circolatorio . . . . .	1	—	8	4	6	2	8	4	7	3
	<b>VIII. - Malattie dell'apparato respiratorio (non indi- cate come tubercolari) . . . . .</b>	<b>1.617</b>	<b>604</b>	<b>1.845</b>	<b>649</b>	<b>2.081</b>	<b>696</b>	<b>2.746</b>	<b>948</b>	<b>3.481</b>	<b>1.290</b>
104	Malattie delle fosse nasali e annessi . . . . . a) malattie delle fosse nasali . . . . . b) altre, compresa la sinusite . . . . .	2	1	2	1	3	—	4	2	5	2
105	Malattie della laringe . . . . .	3	3	5	3	5	2	4	1	4	2
106	Bronchite . . . . . a) acuta . . . . . b) cronica . . . . . c) non specificata . . . . .	111	47	153	64	203	67	293	110	432	181
107 a 109	<b>Broncopolmoniti e polmoniti . . . . .</b>	<b>1.065</b>	<b>417</b>	<b>1.210</b>	<b>463</b>	<b>1.353</b>	<b>505</b>	<b>1.784</b>	<b>664</b>	<b>2.249</b>	<b>874</b>
107	Broncopolmonite . . . . .	681	278	758	304	869	340	1.167	451	1.505	617
108	Polmonite lobare (pneumococcica) . . . . .	384	139	452	159	484	165	617	213	744	257
110	Pleurite non specificata come tubercolare . . . . . a) empiema . . . . . b) altre forme di pleurite senz'altra indicazione . . . . .	170	63	155	48	158	53	191	71	236	82
111	Congestione cronica o non specificata, edema, embolia, infarto emorragico e trombosi del polmone . . . . . a) infarto emorragico del polmone (embolia polmonare) . . . . . b) edema acuto del polmone . . . . . c) congestione cronica o non specificata del polmone . . . . .	22	12	22	7	35	11	49	11	65	24
112	Asma . . . . .	58	26	64	25	93	27	164	52	221	71
113	Enfisema polmonare . . . . .	4	—	15	3	10	2	23	3	42	12
114	Altre malattie dell'apparato respiratorio . . . . . a) silicosi e altre pneumoconiosi professionali . . . . . b) altre malattie professionali dell'apparato respiratorio . . . . . c) gangrena del polmone . . . . . d) ascesso del polmone . . . . . e) altre malattie dell'apparato respiratorio non specificate come professionali . . . . .	182	35	219	35	221	29	234	34	227	42
	<b>IX. - Malattie dell'apparato digerente . . . . .</b>	<b>1.573</b>	<b>542</b>	<b>1.925</b>	<b>629</b>	<b>2.135</b>	<b>781</b>	<b>2.540</b>	<b>986</b>	<b>2.836</b>	<b>1.149</b>
115	Malattie della cavità boccale, dei suoi annessi, della faringe e delle amigdale, comprese le vegetazioni adenoidi . . . . . a) affezioni dei denti e delle gengive . . . . . b) angina settica, streptococcica, ecc. . . . . c) altre affezioni delle amigdale e della faringe . . . . . d) altre localizzazioni e non specificate . . . . .	36	14	38	17	23	7	30	15	34	13
116	Malattie dell'esofago . . . . .	—	—	4	2	3	3	4	—	6	4
117	Ulcera dello stomaco o del duodeno . . . . . a) stomaco . . . . . b) duodeno . . . . .	441	41	495	53	508	86	480	94	438	99
118	Altre malattie dello stomaco . . . . .	278	32	311	37	316	61	339	76	315	65
119	Diarrea ed enterite (al disotto di 2 anni) . . . . .	163	9	184	16	192	25	141	19	123	34
		17	5	31	7	48	14	49	17	47	21

(a) Cfr. la nota (a) a pag. 258.

cause, età e sesso. - Italia.  
1942

ALLA MORTE

60-64 ANNI		65-69 ANNI		70-74 ANNI		75-79 ANNI		80-84 ANNI		85-89 ANNI		90 ED OLTRE		ETÀ IGNOTA		NUMERI DELL'ELENCO NOSOLOGICO (Nom. dett.)
MF	F	MF	F	MF	F	MF	F	MF	F	MF	F	MF	F	MF	F	
13	14	15	16	17	18	19	20	21	22	23	24	25	26	27	28	
1.510	818	2.342	1.303	3.004	1.659	3.309	1.867	2.206	1.226	905	550	240	144	5	3	95
23	17	38	23	45	26	55	30	49	26	36	21	7	4	—	—	a
7	2	4	4	4	1	3	2	2	1	2	2	—	—	—	—	b
1.480	799	2.500	1.276	2.956	1.632	3.251	1.835	2.155	1.199	867	527	233	140	5	3	c
2	1	3	1	8	3	7	3	5	3	—	—	—	—	—	—	96
681	287	1.542	658	2.830	1.272	4.290	1.979	4.018	2.066	2.254	1.208	741	461	5	1	97
113	56	205	82	311	140	459	182	359	145	168	74	41	23	—	—	98
116	45	126	49	152	80	187	86	117	57	52	28	11	7	—	—	99
46	20	56	27	62	32	58	32	34	19	8	5	3	2	—	—	100
18	5	19	9	29	16	24	14	20	11	3	2	—	—	—	—	a
28	15	37	18	33	16	34	18	14	8	5	3	3	2	—	—	b
6	2	9	3	6	4	4	1	1	1	1	1	—	—	—	—	101
58	27	86	43	85	46	68	35	38	20	10	4	3	3	—	—	102
10	2	5	4	10	4	4	3	4	3	—	—	—	—	—	—	103
<b>4.774</b>	<b>1.958</b>	<b>7.157</b>	<b>3.126</b>	<b>8.852</b>	<b>4.152</b>	<b>9.898</b>	<b>4.824</b>	<b>7.303</b>	<b>3.832</b>	<b>3.333</b>	<b>1.859</b>	<b>874</b>	<b>494</b>	<b>27</b>	<b>9</b>	
1	—	2	1	1	1	1	1	—	—	—	—	—	—	—	—	104
—	—	—	—	—	—	—	—	—	—	—	—	—	—	—	—	a
—	—	2	1	1	1	1	1	—	—	—	—	—	—	—	—	b
8	3	15	9	2	—	5	2	2	1	1	—	—	—	—	—	105
671	351	1.170	576	1.802	963	2.338	1.243	2.123	1.149	1.136	645	326	187	—	—	106
60	32	102	56	183	101	245	136	236	137	122	67	50	30	—	—	a
433	223	735	353	1.002	525	1.230	623	996	523	454	244	94	51	—	—	b
178	96	333	187	617	337	863	484	891	489	560	334	182	106	—	—	c
<b>3.157</b>	<b>1.301</b>	<b>4.756</b>	<b>2.100</b>	<b>5.862</b>	<b>2.689</b>	<b>6.416</b>	<b>3.116</b>	<b>4.536</b>	<b>2.366</b>	<b>1.912</b>	<b>1.067</b>	<b>497</b>	<b>282</b>	<b>24</b>	<b>7</b>	107 a 109
2.151	913	3.360	1.545	4.287	2.035	4.881	2.411	3.575	1.906	1.533	887	415	244	17	6	107
1.006	388	1.396	555	1.575	654	1.535	705	961	460	379	180	82	38	7	1	108
242	89	293	99	271	102	220	76	85	32	29	16	4	2	1	—	110
59	16	57	9	53	15	35	7	15	4	3	1	1	1	—	—	a
183	73	236	90	218	87	185	69	70	28	26	15	3	1	1	—	b
83	29	129	59	131	76	200	88	150	80	97	56	24	12	—	—	111
7	3	10	5	8	6	7	3	4	2	1	1	—	—	—	—	a
18	5	32	15	21	11	21	14	10	5	5	3	1	1	—	—	b
58	21	87	39	102	59	172	71	136	73	91	52	23	11	—	—	c
325	130	510	214	556	246	559	244	318	165	120	59	15	7	—	—	112
67	16	90	27	105	43	95	34	60	28	27	13	7	4	1	1	113
220	39	192	41	122	32	64	20	29	11	11	3	1	—	1	1	114
13	1	6	1	3	—	2	—	2	1	—	—	—	—	—	—	a
18	2	11	—	15	2	9	3	2	1	—	—	—	—	—	—	b
165	21	143	32	72	20	34	7	10	4	6	—	—	—	—	—	c
24	15	32	8	32	10	19	10	15	5	5	3	1	—	1	1	d
<b>3.170</b>	<b>1.256</b>	<b>3.610</b>	<b>1.500</b>	<b>3.459</b>	<b>1.579</b>	<b>3.415</b>	<b>1.646</b>	<b>1.956</b>	<b>952</b>	<b>709</b>	<b>395</b>	<b>173</b>	<b>97</b>	<b>9</b>	<b>6</b>	
38	20	39	13	23	11	16	12	15	8	2	2	1	—	—	—	115
7	3	17	5	5	—	3	2	3	2	—	—	—	—	—	—	a
13	11	8	3	6	5	9	7	5	3	—	—	1	—	—	—	b
14	5	11	3	9	3	3	2	2	—	1	1	—	—	—	—	c
4	1	3	2	3	3	1	1	5	3	1	1	—	—	—	—	d
4	—	11	4	5	2	1	—	6	—	—	—	—	—	—	—	116
368	80	384	114	305	105	193	69	63	23	23	11	1	—	—	—	117
267	58	293	90	216	81	147	51	44	15	17	8	1	—	—	—	a
101	22	91	24	89	24	46	18	19	8	6	3	—	—	—	—	b
68	33	75	37	86	35	86	39	63	33	28	17	4	3	—	—	118
—	—	—	—	—	—	—	—	—	—	—	—	—	—	—	—	119

Segue Tav. 86. — Morti per  
Segue Anno

NUMERI DELL'ELENCO NOSOLOGICO (Nom. dett.)	CAUSE DI MORTE (a) (Nuova nomenclatura - Conf. Internaz. 1938)	E T A									
		35-39 ANNI		40-44 ANNI		45-49 ANNI		50-54 ANNI		55-59 ANNI	
		MF	F	MF	F	MF	F	MF	F	MF	F
1	2	3	4	5	6	7	8	9	10	11	12
120	Diarrea, enterite ed ulcerazione intestinale (2 anni e oltre) . . . . .	302	107	373	123	337	118	437	172	478	220
	a) diarrea ed enterite (senza indicazione d'ulcerazione) . . . . .	287	102	352	117	316	110	419	167	449	204
	b) ulcerazione intestinale (eccettuate quelle del duodeno) . . . . .	15	5	21	6	21	8	18	5	29	16
121	Appendicite . . . . .	161	60	188	68	150	57	167	74	156	75
122	Ernia, occlusione intestinale . . . . .	138	67	180	85	280	142	371	192	470	242
	a) ernia . . . . .	20	7	54	24	99	58	157	95	213	117
	b) occlusione intestinale . . . . .	118	60	126	61	181	84	214	97	257	125
123	Altre malattie dell'intestino . . . . .	28	14	38	16	40	18	50	21	53	21
	a) diverticolite . . . . .	—	—	—	—	1	1	—	—	—	—
	b) altre malattie dell'intestino . . . . .	28	14	38	16	39	17	50	21	53	21
124	Cirrosi del fegato . . . . .	121	45	203	59	335	102	492	149	661	194
	a) con indicazione d'alcolismo . . . . .	4	—	6	1	13	3	18	2	28	2
	b) senza indicazione d'alcolismo . . . . .	117	45	197	58	317	99	474	147	633	192
125	Altre malattie del fegato . . . . .	71	30	96	32	111	52	113	48	127	55
	a) atrofia gialla acuta, non in relazione con la gravidanza o con lo stato puerperale . . . . .	17	11	16	8	12	6	18	10	16	4
	b) altre malattie del fegato . . . . .	54	19	80	24	99	46	95	38	111	51
126	Calcoli biliari . . . . .	32	23	49	39	73	63	91	77	95	70
127	Altre malattie della vescichetta e delle vie biliari . . . . .	48	30	72	49	63	43	86	59	103	66
	a) colecistite, senza indicazione di calcoli biliari . . . . .	37	25	54	37	50	39	69	49	78	53
	b) altre . . . . .	11	5	18	12	13	4	17	10	25	13
128	Malattie del pancreas . . . . .	8	5	4	2	4	1	13	5	6	4
129	Peritonite senza causa indicata . . . . .	170	101	154	77	160	75	157	63	162	65
	<b>X. - Malattie dell'apparato urinario e dell'apparato genitale (escluse le veneree, gravidiche o puerperali).</b> . . . . .	<b>641</b>	<b>381</b>	<b>759</b>	<b>392</b>	<b>934</b>	<b>479</b>	<b>1.140</b>	<b>575</b>	<b>1.524</b>	<b>713</b>
130 a 132	<b>Nefriti . . . . .</b>	<b>484</b>	<b>278</b>	<b>585</b>	<b>297</b>	<b>766</b>	<b>407</b>	<b>941</b>	<b>494</b>	<b>1.235</b>	<b>627</b>
130	Nefrite acuta . . . . .	84	49	110	53	95	53	108	62	105	57
131	Nefrite cronica . . . . .	176	90	242	127	386	203	475	246	641	342
	a) consecutiva ad una nefrite acuta . . . . .	7	4	10	7	8	7	10	5	2	2
	b) di natura arteriosclerotica . . . . .	37	17	67	37	103	49	163	80	257	144
	c) senza altra indicazione . . . . .	132	69	165	83	275	147	302	161	382	196
132	Nefrite non specificata . . . . .	224	139	233	117	285	151	358	186	489	228
133	Altre malattie dei reni, dei bacinetti e degli ureteri (escluse le malattie gravidiche) . . . . .	56	33	64	36	67	20	80	41	95	43
	a) pielite, pielonefrite, pielocistite . . . . .	36	21	37	23	35	6	57	31	60	27
	b) altre . . . . .	20	12	27	13	32	14	23	10	35	16
134	Calcoli delle vie urinarie . . . . .	18	2	41	7	32	15	36	21	37	14
	a) calcoli dei reni e delle vie urinarie superiori . . . . .	14	2	31	7	28	14	29	18	29	14
	b) calcoli della vescica . . . . .	4	—	9	—	4	1	7	3	8	—
	c) calcoli, senza altra indicazione . . . . .	—	—	1	—	—	—	—	—	—	—
135	Malattie della vescica (esclusi i tumori) . . . . .	12	4	13	7	26	7	42	10	38	12
	a) cistite . . . . .	9	2	11	6	21	6	36	9	30	9
	b) altre . . . . .	3	2	2	1	5	1	6	1	8	3
136	Malattie dell'uretra, ascesso urinoso, ecc . . . . .	3	—	5	—	6	—	11	—	16	—
	a) restringimento uretrale . . . . .	2	—	1	—	4	—	5	—	12	—
	b) altre . . . . .	1	—	4	—	2	—	6	—	4	—
137	Malattie della prostata . . . . .	2	—	2	—	4	—	19	—	80	—
	a) ipertrofia della prostata . . . . .	1	—	1	—	2	—	11	—	56	—
	b) altre . . . . .	1	—	1	—	2	—	8	—	24	—
138	Malattie degli organi genitali maschili, non indicate come veneree . . . . .	2	—	4	—	3	—	2	—	6	—
139	Malattie degli organi genitali femminili, non indicate come veneree, gravidiche o puerperali . . . . .	64	64	45	45	30	30	9	9	17	17
	a) ovaia, tromba e parametro . . . . .	50	50	25	25	14	14	2	2	4	4
	b) utero . . . . .	10	10	19	19	13	13	7	7	12	12
	c) mammella . . . . .	2	2	1	1	1	1	—	—	1	1
	d) altre . . . . .	2	2	—	—	2	2	—	—	—	—

(a) Cfr. la nota (a) a pag. 258.



Segue Tav. 86. — Morti per  
Segue Anno

NUMERI DELL'ELENCO NOSOLOGICO (Nom. dett.)	CAUSE DI MORTE (a) (Nuova nomenclatura - Conf. Internaz. 1938)	ETA										
		35-39 ANNI		40-44 ANNI		45-49 ANNI		50-54 ANNI		55-59 ANNI		
		MF	F	MF	F	MF	F	MF	F	MF	F	
1	2	3	4	5	6	7	8	9	10	11	12	
	<b>XI. - Malattie della gravidanza, parto e puerperio</b>	<b>387</b>	<b>387</b>	<b>234</b>	<b>234</b>	<b>32</b>	<b>32</b>				<b>1</b>	<b>1</b>
140	Infezione in seguito ad aborto . . . . .	32	32	11	11	1	1					
	a) aborto spontaneo, provocato per ragioni terapeutiche o d'origine non specificata . . . . .	29	29	9	9	1	1					
	b) aborto provocato per altre ragioni, escluse le terapeutiche . . . . .	3	3	2	2							
141	Aborto non specificato come settico (senza indicazione d'infezione) . . . . .	7	7	7	7	4	4					
	a) aborto spontaneo, provocato per ragioni terapeutiche o d'origine non specificata . . . . .	7	7	7	7	4	4					
	b) aborto provocato per altre ragioni, escluse le terapeutiche . . . . .											
142	Gestazione ectopica . . . . .	34	34	17	17	1	1					
	a) con indicazione d'infezione . . . . .	8	8									
	b) con indicazione di emorragia, ma non d'infezione . . . . .	13	13	14	14	1	1					
	c) altri casi . . . . .	13	13	3	3							
143	Emorragia della gravidanza . . . . .	11	11	11	11	2	2					
	a) emorragia da placenta previa . . . . .	9	9	10	10	2	2					
	b) emorragia per separazione prematura della placenta, altre emorragie accidentali prima del parto (aborto escluso) . . . . .	1	1									
	c) altre emorragie nel corso della gravidanza e non specificate . . . . .	1	1	1	1							
144	Tossiemie della gravidanza . . . . .	42	42	25	25	5	5					
	a) eclampsia gravidica . . . . .	30	30	15	15	3	3					
	b) albuminuria e nefrite della gravidanza . . . . .	10	10	9	9	2	2					
	c) atrofia gialla acuta del fegato (gravidica) . . . . .	1	1	1	1							
	d) altre . . . . .	1	1									
145	Altre malattie e accidenti della gravidanza . . . . .	6	6	2	2							
146	Emorragie nel corso del parto e dello stato puerperale . . . . .	94	94	65	65	12	12					
	a) emorragie da placenta previa nel corso del parto . . . . .	31	31	22	22	3	3					
	b) emorragie per distacco prematuro della placenta nel corso del parto . . . . .	2	2									
	c) altre emorragie durante il parto . . . . .	12	12	7	7							
	d) emorragie dopo il parto . . . . .	49	49	36	36	9	9					
147	Infezione durante il parto e lo stato puerperale . . . . .	91	91	50	50	3	3					
	a) infezioni puerperali generali o locali (tetano puerperale incluso) con indicazione di pielite . . . . .	1	1									
	b) senza indicazione di pielite . . . . .	73	73	34	34	3	3					
	c) tromboflebite puerperale . . . . .	4	4	2	2							
	d) embolia e morte improvvisa puerperale . . . . .	13	13	14	14							
148	Tossiemia puerperale . . . . .	9	9	9	9	2	2					
	a) eclampsia puerperale . . . . .	8	8	8	8	2	2					
	b) albuminuria e nefrite puerperali . . . . .	1	1	1	1							
	c) atrofia gialla acuta del fegato (puerperale) . . . . .											
	d) altre tossiemie puerperali . . . . .											
149	Altri accidenti del parto . . . . .	55	55	34	34	2	2					
	a) lacerazione, rottura, o altri traumatismi degli organi pelvici durante il parto, senza indicazione di emorragia . . . . .	52	52	32	32	2	2					
	b) altri accidenti . . . . .	3	3	2	2							
150	Altre malattie del parto e dello stato puerperale e non specificate . . . . .	6	6	3	3						1	1
	a) mastite durante il periodo puerperale e l'allattamento . . . . .	2	2									
	b) psicosi puerperali . . . . .											
	c) altre malattie e non specificate . . . . .	4	4	3	3						1	1
	<b>XII. - Malattie della pelle e del tessuto cellulare.</b>	<b>95</b>	<b>37</b>	<b>100</b>	<b>32</b>	<b>115</b>	<b>46</b>	<b>136</b>	<b>51</b>	<b>149</b>	<b>61</b>	
151	Foruncolo . . . . .	16	5	20	7	25	6	32	11	30	14	
152	Flemmone, ascesso caldo, cellulite . . . . .	66	27	68	18	75	29	88	32	100	39	
153	Altre malattie della pelle, dei suoi annessi e del tessuto cellulare . . . . .	13	5	12	7	15	11	16	8	19	8	
	<b>XIII. - Malattie delle ossa e degli organi della locomozione</b>	<b>28</b>	<b>11</b>	<b>28</b>	<b>13</b>	<b>38</b>	<b>17</b>	<b>34</b>	<b>14</b>	<b>53</b>	<b>26</b>	
154	Osteomielite e periostite . . . . .	15	6	13	6	17	7	15	4	26	11	
	a) osteomielite e periostite acuta . . . . .	1		2	1	1		3	2	5	1	
	b) osteomielite e periostite cronica . . . . .	1		1	1	3		2		2		
	c) osteomielite e periostite non specificata . . . . .	13	6	10	4	13	7	10	2	19	10	

(a) Cfr. la nota (a) a pag. 258.

cause, età e sesso. - Italia.  
1942

ALLA MORTE

60-64 ANNI		65-69 ANNI		70-74 ANNI		75-79 ANNI		80-84 ANNI		85-89 ANNI		90 ED OLTRE		ETÀ IGNOTA		NUMERI DELL'ELENCO NOSOLOGICO (Nom. dett.)
MF	F	MF	F	MF	F	MF	F	MF	F	MF	F	MF	F	MF	F	
13	14	15	16	17	18	19	20	21	22	23	24	25	26	27	28	
—	—	—	—	—	—	—	—	—	—	—	—	—	—	—	—	140
—	—	—	—	—	—	—	—	—	—	—	—	—	—	—	—	a
—	—	—	—	—	—	—	—	—	—	—	—	—	—	—	—	b
—	—	—	—	—	—	—	—	—	—	—	—	—	—	—	—	141
—	—	—	—	—	—	—	—	—	—	—	—	—	—	—	—	a
—	—	—	—	—	—	—	—	—	—	—	—	—	—	—	—	b
—	—	—	—	—	—	—	—	—	—	—	—	—	—	—	—	142
—	—	—	—	—	—	—	—	—	—	—	—	—	—	—	—	a
—	—	—	—	—	—	—	—	—	—	—	—	—	—	—	—	b
—	—	—	—	—	—	—	—	—	—	—	—	—	—	—	—	c
—	—	—	—	—	—	—	—	—	—	—	—	—	—	—	—	143
—	—	—	—	—	—	—	—	—	—	—	—	—	—	—	—	a
—	—	—	—	—	—	—	—	—	—	—	—	—	—	—	—	b
—	—	—	—	—	—	—	—	—	—	—	—	—	—	—	—	c
—	—	—	—	—	—	—	—	—	—	—	—	—	—	—	—	144
—	—	—	—	—	—	—	—	—	—	—	—	—	—	—	—	a
—	—	—	—	—	—	—	—	—	—	—	—	—	—	—	—	b
—	—	—	—	—	—	—	—	—	—	—	—	—	—	—	—	c
—	—	—	—	—	—	—	—	—	—	—	—	—	—	—	—	d
—	—	—	—	—	—	—	—	—	—	—	—	—	—	—	—	145
—	—	—	—	—	—	—	—	—	—	—	—	—	—	—	—	146
—	—	—	—	—	—	—	—	—	—	—	—	—	—	—	—	a
—	—	—	—	—	—	—	—	—	—	—	—	—	—	—	—	b
—	—	—	—	—	—	—	—	—	—	—	—	—	—	—	—	c
—	—	—	—	—	—	—	—	—	—	—	—	—	—	—	—	d
—	—	—	—	—	—	—	—	—	—	—	—	—	—	—	—	147
—	—	—	—	—	—	—	—	—	—	—	—	—	—	—	—	a
—	—	—	—	—	—	—	—	—	—	—	—	—	—	—	—	b
—	—	—	—	—	—	—	—	—	—	—	—	—	—	—	—	c
—	—	—	—	—	—	—	—	—	—	—	—	—	—	—	—	d
—	—	—	—	—	—	—	—	—	—	—	—	—	—	—	—	148
—	—	—	—	—	—	—	—	—	—	—	—	—	—	—	—	a
—	—	—	—	—	—	—	—	—	—	—	—	—	—	—	—	b
—	—	—	—	—	—	—	—	—	—	—	—	—	—	—	—	c
—	—	—	—	—	—	—	—	—	—	—	—	—	—	—	—	d
—	—	—	—	—	—	—	—	—	—	—	—	—	—	—	—	149
—	—	—	—	—	—	—	—	—	—	—	—	—	—	—	—	a
—	—	—	—	—	—	—	—	—	—	—	—	—	—	—	—	b
—	—	—	—	—	—	—	—	—	—	—	—	—	—	—	—	150
—	—	—	—	—	—	—	—	—	—	—	—	—	—	—	—	a
—	—	—	—	—	—	—	—	—	—	—	—	—	—	—	—	b
—	—	—	—	—	—	—	—	—	—	—	—	—	—	—	—	c
174	63	205	70	202	76	178	58	108	43	44	22	11	5	2	1	151
25	7	34	7	29	8	22	5	15	4	4	2	—	—	—	—	152
131	46	145	50	139	55	133	44	69	30	28	13	8	3	2	1	153
18	10	26	13	34	13	23	9	24	9	12	7	3	2	—	—	154
59	21	56	24	63	31	55	25	26	12	5	4	3	2	1	—	a
27	6	26	8	22	12	16	9	12	6	—	—	—	—	—	—	b
3	1	2	1	3	—	2	—	1	1	—	—	—	—	—	—	c
4	—	3	1	3	3	3	2	3	1	—	—	—	—	—	—	a
20	5	21	6	16	9	11	7	8	4	—	—	—	—	1	—	b

Segue Tav. 86. — Morti per  
Segue Anno

NUMERI DELL'ELENCO NOSOLOGICO (Nòm. dett.)	CAUSE DI MORTE (a) (Nuova nomenclatura - Conf. Internaz. 1938)	ETA									
		35-39 ANNI		40-44 ANNI		45-49 ANNI		50-54 ANNI		55-59 ANNI	
		MF	F	MF	F	MF	F	MF	F	MF	F
1	2	3	4	5	6	7	8	9	10	11	12
155	Altre malattie delle ossa . . . . .	10	5	4	1	10	6	7	7	14	9
156	Malattie delle articolazioni e degli altri organi della locomozione . . . . .	3	—	11	6	11	4	12	3	13	6
	a) articolazioni (eccettuata la tubercolosi e il reumatismo) . . . . .	3	—	11	6	8	3	11	3	11	6
	b) altri organi della locomozione . . . . .	—	—	—	—	3	1	1	—	2	—
	<b>XIV. - Vizi di conformazione congeniti . . . . .</b>	<b>8</b>	<b>3</b>	<b>6</b>	<b>2</b>	<b>5</b>	<b>2</b>	<b>2</b>	<b>1</b>	<b>3</b>	<b>2</b>
157	Vizi di conformazione congeniti . . . . .	8	3	6	2	5	2	2	1	3	2
	a) idrocefalia congenita . . . . .	1	1	—	—	—	—	—	—	—	—
	b) spina bifida e meningocele . . . . .	—	—	—	—	—	—	—	—	—	—
	c) malformazioni congenite del cuore . . . . .	4	1	4	1	1	—	2	1	2	2
	d) mostruosità . . . . .	—	—	—	—	—	—	—	—	—	—
	e) stenosi congenita del piloro . . . . .	—	—	—	—	—	—	—	—	—	—
	f) fessura del palato, becco di lepre . . . . .	—	—	—	—	—	—	—	—	—	—
	g) imperforazione dell'ano . . . . .	—	—	—	—	—	—	—	—	—	—
	h) malattia cistica dei reni . . . . .	—	—	2	1	2	1	—	—	—	—
	i) altre malformazioni congenite specificate . . . . .	3	1	—	—	2	1	—	—	1	—
	j) malformazioni congenite non specificate . . . . .	—	—	—	—	—	—	—	—	—	—
	<b>XV. - Malattie particolari della prima infanzia . . . . .</b>	—	—	—	—	—	—	—	—	—	—
158	Debolezza congenita . . . . .	—	—	—	—	—	—	—	—	—	—
159	Nascita prematura (non compresi i nati morti) . . . . .	—	—	—	—	—	—	—	—	—	—
160	Conseguenze del parto (non compresi i nati morti) . . . . .	—	—	—	—	—	—	—	—	—	—
	a) emorragia intra-cranica o spinale . . . . .	—	—	—	—	—	—	—	—	—	—
	b) altre lesioni intra-craniche o spinali . . . . .	—	—	—	—	—	—	—	—	—	—
	c) altre lesioni dovute al parto . . . . .	—	—	—	—	—	—	—	—	—	—
161	Altre malattie particolari della prima infanzia . . . . .	—	—	—	—	—	—	—	—	—	—
	a) asfissia durante o dopo la nascita . . . . .	—	—	—	—	—	—	—	—	—	—
	b) intossicazione da tossiemia materna . . . . .	—	—	—	—	—	—	—	—	—	—
	c) infezioni . . . . .	—	—	—	—	—	—	—	—	—	—
	d) melena dei neonati . . . . .	—	—	—	—	—	—	—	—	—	—
	e) altre malattie specificate . . . . .	—	—	—	—	—	—	—	—	—	—
	<b>XVI. - Senilità, vecchiaia . . . . .</b>	—	—	—	—	—	—	—	—	—	—
162	Senilità, vecchiaia . . . . .	—	—	—	—	—	—	—	—	—	—
	a) vecchiaia . . . . .	—	—	—	—	—	—	—	—	—	—
	b) senilità con indicazione di demenza senile . . . . .	—	—	—	—	—	—	—	—	—	—
	c) senilità senza indicazione di demenza senile . . . . .	—	—	—	—	—	—	—	—	—	—
	<b>XVII. - Morti violente o accidentali . . . . .</b>	<b>1.300</b>	<b>231</b>	<b>1.270</b>	<b>239</b>	<b>1.192</b>	<b>269</b>	<b>1.317</b>	<b>301</b>	<b>1.289</b>	<b>285</b>
163-164	Suicidi . . . . .	186	51	192	57	185	54	195	62	206	48
163	Suicidi per avvelenamento . . . . .	24	12	26	15	18	12	25	12	14	9
	a) veleni solidi o liquidi, sostanze corrosive . . . . .	19	11	18	10	11	9	17	9	10	7
	b) gas tossici . . . . .	5	1	8	5	7	3	8	3	4	2
164	Altri suicidi . . . . .	162	39	166	42	167	42	170	50	192	39
	a) impiccagione e strangolamento . . . . .	63	14	53	12	61	15	72	24	73	12
	b) annegamento . . . . .	26	9	36	14	34	12	28	16	37	16
	c) armi da fuoco ed esplosivi . . . . .	33	—	33	2	31	1	31	1	41	2
	d) strumenti da taglio o punta . . . . .	7	3	8	1	10	3	6	—	9	2
	e) precipitazione da un luogo elevato . . . . .	19	9	25	9	22	10	22	8	23	7
	f) schiacciamento . . . . .	6	2	6	3	5	—	5	1	6	—
	g) altri e non specificati . . . . .	8	2	7	1	4	1	6	—	3	—
165 a 168	Omicidi (1) . . . . .	62	12	61	17	32	7	39	7	30	9
165	Infanticidi (bambini al di sotto di un anno) . . . . .	—	—	—	—	—	—	—	—	—	—
166	Omicidi con armi da fuoco (persone d'un anno e più) . . . . .	35	5	33	6	14	1	20	4	8	2
167	Omicidi con strumenti da taglio o punta (persone d'un anno e più) . . . . .	19	7	12	3	10	5	9	1	7	3
168	Altri omicidi e non specificati (persone d'un anno e più) . . . . .	8	—	16	8	8	1	10	2	15	4

(a) Cfr. la nota (a) a pag. 258.

(1) Cfr. la nota (1) a pag. 190.

cause, età e sesso. - Italia.  
1942

ALLA MORTE

60-64 ANNI		65-69 ANNI		70-74 ANNI		75-79 ANNI		80-84 ANNI		85-89 ANNI		90 ED'OLTRE		ETÀ IGNOTA		NUMERI DELL'ELENCO NOSOLOGICO (Nom. dett.)
MF	F	MF	F	MF	F	MF	F	MF	F	MF	F	MF	F	MF	F	
13	14	15	16	17	18	19	20	21	22	23	24	25	26	27	28	
11	8	10	6	12	4	11	3	3		1	1	1				155
21	7	20	10	29	15	28	13	11	6	4	3	2	2			156
19	7	19	10	27	14	28	13	11	6	4	3	2	2			a
2		1		2	1											b
<b>1</b>		<b>6</b>	<b>4</b>	<b>1</b>	<b>1</b>			<b>1</b>	<b>1</b>					<b>3</b>	<b>2</b>	
1		6	4	1	1			1	1					3	2	157
																a
1		3	2	1	1			1	1					1	1	b
														1	1	c
														1	1	d
		1	1													e
		2	1													f
																g
																h
																i
																j
																158
																159
																160
																a
																b
																c
																161
																a
																b
																c
																d
																e
		<b>1.482</b>	<b>804</b>	<b>4.746</b>	<b>2.608</b>	<b>11.831</b>	<b>6.267</b>	<b>16.665</b>	<b>8.930</b>	<b>11.200</b>	<b>6.276</b>	<b>4.508</b>	<b>2.720</b>	<b>10</b>	<b>6</b>	
		1.482	804	4.746	2.608	11.831	6.267	16.665	8.930	11.200	6.276	4.508	2.720	10	6	162
		17	11	76	40	218	107	324	160	254	142	93	59			a
		170	71	258	117	323	160	240	107	105	64	29	19	1	1	b
		1.295	722	4.412	2.451	11.290	6.000	16.101	8.663	10.841	6.070	4.381	2.642	9	5	c
<b>1.273</b>	<b>290</b>	<b>1.214</b>	<b>278</b>	<b>1.043</b>	<b>323</b>	<b>862</b>	<b>288</b>	<b>549</b>	<b>221</b>	<b>186</b>	<b>84</b>	<b>57</b>	<b>31</b>	<b>169</b>	<b>45</b>	
<b>196</b>	<b>41</b>	<b>138</b>	<b>25</b>	<b>157</b>	<b>30</b>	<b>98</b>	<b>15</b>	<b>58</b>	<b>12</b>	<b>19</b>		<b>1</b>		<b>3</b>		163 a 164
24	9	7	3	6	3	4		3	2	3				1		163
16	5	5	2	5	3	1		3	2	1						a
8	4	2	1	1		3				2				1		b
172	32	131	22	151	27	94	15	55	10	16		1		2		164
71	12	57	7	49	3	22	2	20	3	2						a
39	11	24	9	37	14	26	6	10	4	4		1				b
32		23		20		14		7		3				1		c
4		4	1	8		3		4						1		d
19	7	17	5	22	8	21	4	11	3	5				1		e
2		3		8		5		2								f
5	2	3		7	2	3	1	1		2						g
<b>28</b>	<b>4</b>	<b>19</b>	<b>3</b>	<b>10</b>	<b>3</b>	<b>4</b>	<b>2</b>	<b>8</b>	<b>2</b>			<b>1</b>				165-168
																165
8	1	6		6	2											166
6		2	1			1	1	2	1			1				167
14	3	11	2	4	1	3	1	6	1							168

Segue Tav. 86. — Morti per  
Segue Anno

NUMERI DELL'ELENCO NOSOLOGICO (Nom. dett.)	CAUSE DI MORTE (a) (Nuova nomenclatura - Conf. Internaz. 1938)	E T A									
		35-39 ANNI		40-44 ANNI		45-49 ANNI		50-54 ANNI		55-59 ANNI	
		MF	F	MF	F	MF	F	MF	F	MF	F
1	2	3	4	5	6	7	8	9	10	11	12
169 a 195	<b>Morti accidentali . . . . .</b>	<b>864</b>	<b>107</b>	<b>851</b>	<b>100</b>	<b>829</b>	<b>140</b>	<b>923</b>	<b>160</b>	<b>903</b>	<b>174</b>
169	Accidenti dovuti a ferrovie e tranvie . . . . .	62	6	63	8	57	3	47	4	33	8
170	Accidenti d'automobile . . . . .	63	8	65	6	67	9	49	5	62	6
	a) collisioni con treni . . . . .	1	—	—	—	—	—	—	—	—	—
	b) collisioni con vetture tranviarie . . . . .	1	—	—	—	—	—	1	—	1	—
	c) altri accidenti d'automobile . . . . .	61	8	65	6	67	9	48	5	61	6
171	Altri accidenti di trasporto su vie e strade, non compresi gli accidenti d'automobile . . . . .	67	7	59	6	70	10	77	19	95	20
	a) accidenti dovuti a tranvie su vie o strade . . . . .	14	2	15	4	17	2	30	10	37	11
	b) tutti gli altri accidenti di trasporto su vie o strade . . . . .	53	5	44	2	53	8	47	9	58	9
172	Accidenti da trasporti per acqua . . . . .	—	—	1	—	1	—	—	—	—	—
173	Accidenti da trasporti aerei . . . . .	16	—	14	—	7	—	2	—	—	—
174	Accidenti nelle miniere e cave . . . . .	18	—	24	—	11	—	22	—	13	1
175	Accidenti agricoli e forestali . . . . .	38	2	49	7	54	4	53	3	49	6
	a) accidenti dovuti a macchine o veicoli agricoli (all'infuori degli accidenti stradali) . . . . .	28	2	38	5	42	4	55	2	55	3
	b) accidenti dovuti ad animali in occasione di lavori agricoli . . . . .	6	—	6	1	4	—	7	—	5	1
	c) altri . . . . .	4	—	5	1	8	—	11	1	9	2
176	Accidenti causati da macchine . . . . .	8	—	7	—	5	—	3	—	7	—
177	Avvelenamenti da alimenti . . . . .	4	—	8	2	4	3	1	—	5	3
178	Assorbimento accidentale di gas tossici . . . . .	29	12	24	5	17	4	21	7	30	12
179	Altri avvelenamenti accidentali acuti, esclusi quelli da gas In seguito ad incendi . . . . .	4	1	9	3	6	4	10	1	6	1
180	Ustione accidentale (diversa da quella per incendio) . . . . .	4	4	4	2	—	—	1	—	1	—
181	Soffocazione meccanica accidentale . . . . .	41	10	32	11	23	13	30	13	21	13
182	Annegamento accidentale . . . . .	2	1	3	—	2	2	4	1	3	—
183	Traumatismo accidentale causato da armi da fuoco . . . . .	52	11	62	9	53	8	52	15	63	14
184	Traumatismo accidentale da strumenti da punta o taglio . . . . .	14	—	18	3	4	—	10	—	7	1
185	Traumatismo accidentale per caduta, schiacciamento frana, ecc. . . . .	3	2	—	—	—	—	1	—	—	—
186	Cataclisma . . . . .	168	14	162	19	179	33	254	43	243	51
187	Violenze di animali . . . . .	5	1	5	—	8	2	7	1	5	—
188	Fame o sete . . . . .	—	—	—	—	—	—	—	—	—	—
189	Freddo eccessivo . . . . .	15	1	18	1	27	2	49	4	46	2
190	Calore eccessivo . . . . .	8	1	1	—	8	1	6	1	6	1
191	Fulmine . . . . .	22	5	14	3	16	3	15	5	5	—
192	Altri accidenti dovuti a corrente elettrica . . . . .	18	2	22	2	24	2	7	1	7	—
193	Morsi o punture di animali velenosi . . . . .	—	—	1	1	—	—	—	—	3	—
194	Altri accidenti . . . . .	203	19	186	12	186	37	201	36	193	35
	a) vaccino generalizzato e altri accidenti da vaccinazione anti- vaiolosa . . . . .	—	—	—	—	—	—	—	—	—	—
	b) altri accidenti da intervento medico o chirurgico . . . . .	—	—	1	—	—	—	—	—	—	—
	c) mancanze di cure (neonati) . . . . .	—	—	—	—	—	—	—	—	—	—
	d) altri e non specificati . . . . .	203	19	186	12	186	37	201	36	193	35
195	Decessi di militari in seguito ad operazioni di guerra . . . . .	27	—	20	—	5	—	5	—	2	—
	a) da gas tossici . . . . .	—	—	—	—	—	—	—	—	—	—
	b) da ferite . . . . .	23	—	16	—	5	—	3	—	1	—
	c) altre cause e non specificate . . . . .	4	—	4	—	—	—	2	—	1	—
196	Decessi di civili per operazioni di guerra . . . . .	159	61	145	65	140	68	154	72	128	54
	b) da ferite . . . . .	46	14	39	15	44	20	38	14	29	12
	c) altre cause e non specificate . . . . .	113	47	106	50	96	48	116	58	99	42
197	Esecuzione giudiziaria . . . . .	2	—	1	—	1	—	1	—	—	—
198	<b>XVIII. - Cause di morte non determinate . . . . .</b>	<b>289</b>	<b>103</b>	<b>377</b>	<b>125</b>	<b>460</b>	<b>140</b>	<b>619</b>	<b>202</b>	<b>872</b>	<b>325</b>
199	Morte improvvisa . . . . .	106	29	160	51	207	57	283	85	344	114
200	Cause non specificate o mal definite . . . . .	183	74	217	74	253	83	336	117	528	211
	a) cause mal definite . . . . .	115	46	151	51	175	53	229	87	397	167
	b) « trovato morto », causa sconosciuta . . . . .	57	22	54	18	69	25	95	25	119	38
	c) altri decessi da cause sconosciute o non specificate . . . . .	11	6	12	5	9	5	12	5	12	6
	<b>COMPLESSO . . . . .</b>	<b>15.360</b>	<b>6.621</b>	<b>17.152</b>	<b>6.995</b>	<b>18.983</b>	<b>8.143</b>	<b>23.264</b>	<b>10.283</b>	<b>29.214</b>	<b>13.111</b>

(a) Cfr. la nota (a) a pag. 258.

cause, età e sesso. - Italia.  
1942

ALLA MORTE

60-64 ANNI		65-69 ANNI		70-74 ANNI		75-79 ANNI		80-84 ANNI		85-89 ANNI		90 ED OLTRE		ETA' IGNOTA		NUMERI DELL'ELENCO NOSOLOGICO (Nom. dett.)	
MF	F	MF	F	MF	F	MF	F	MF	F	MF	F	MF	F	MF	F		
13	14	15	16	17	18	19	20	21	22	23	24	25	26	27	28		29
939	198	984	225	821	265	731	256	467	198	159	79	53	31	25	2	169 a 195	
29	6	31	7	16	5	15	3	10	3	1	—	1	—	—	—	169	
61	9	60	9	33	8	45	9	20	3	3	—	1	—	—	—	170	
—	—	—	—	—	—	—	—	—	—	—	—	—	—	—	—	a	
61	9	60	9	33	8	45	9	20	3	3	—	1	—	—	—	b	
—	—	—	—	—	—	—	—	—	—	—	—	—	—	—	—	—	c
84	16	85	21	76	21	41	8	27	9	7	4	1	—	1	—	171	
34	8	38	11	27	8	15	2	16	5	3	1	1	—	—	—	a	
50	8	47	10	49	13	26	6	11	4	4	3	—	—	1	—	b	
—	—	—	—	—	—	—	—	—	—	—	—	—	—	—	—	—	172
1	—	1	—	—	—	—	1	—	—	1	—	—	—	—	—	—	173
3	—	1	—	1	—	—	—	—	—	—	—	—	—	—	—	—	174
70	6	41	3	26	1	9	1	6	—	1	—	1	—	1	—	175	
53	6	54	2	24	1	9	1	6	—	1	—	1	—	1	—	a	
12	—	3	—	2	—	—	—	—	—	—	—	—	—	—	—	—	b
5	—	4	1	—	—	—	—	—	—	—	—	—	—	—	—	—	c
4	—	—	—	2	—	—	—	1	—	—	—	—	—	—	—	—	176
3	—	3	3	1	—	2	—	1	1	—	—	—	—	—	—	—	177
34	15	32	9	20	11	22	11	11	8	2	2	—	—	—	—	—	178
11	4	13	4	11	3	2	1	5	2	2	—	—	—	—	—	—	179
4	—	3	1	8	5	2	2	4	—	—	—	—	—	—	—	—	180
35	20	41	20	51	32	59	36	54	35	19	15	5	5	2	—	—	181
3	1	—	—	2	—	1	—	4	—	—	—	—	—	—	—	—	182
73	5	63	12	61	20	40	13	20	8	6	1	—	—	5	—	—	183
5	—	2	—	1	—	2	1	2	1	—	—	—	—	—	—	—	184
—	—	—	—	—	—	—	—	—	—	—	—	—	—	—	—	—	185
251	53	326	89	277	103	289	114	194	92	89	45	31	21	3	—	—	186
12	1	8	1	10	4	6	2	1	—	1	—	—	—	—	—	—	187
—	—	—	—	—	—	—	—	—	—	—	—	—	—	—	—	—	188
41	3	76	6	47	5	39	6	12	1	3	—	2	—	—	—	—	189
4	2	4	—	3	1	3	1	1	—	—	—	—	—	—	—	—	190
7	2	4	1	5	—	1	—	1	—	—	—	—	—	—	—	—	191
2	—	4	2	—	—	1	—	—	—	—	—	—	—	—	—	—	192
1	—	—	—	—	—	—	—	—	—	—	—	—	—	—	—	—	193
201	45	186	37	170	46	150	48	93	35	24	12	11	5	12	2	—	194
—	—	—	—	—	—	—	—	—	—	—	—	—	—	—	—	—	195
—	—	—	—	—	—	—	—	—	—	—	—	—	—	—	—	—	a
—	—	—	—	—	—	—	—	—	—	—	—	—	—	—	—	—	b
201	45	186	37	170	46	150	48	93	35	24	12	11	5	12	2	—	c
1	—	1	—	—	—	—	—	—	—	—	—	—	—	48	—	—	d
1	—	1	—	—	—	—	—	—	—	—	—	—	—	37	—	—	a
—	—	—	—	—	—	—	—	—	—	—	—	—	—	11	—	—	b
109	47	72	25	55	25	29	15	16	9	8	5	2	—	93	43	—	197
53	16	28	5	21	8	11	4	2	2	3	2	—	—	48	22	—	b
76	31	44	20	34	17	18	11	14	7	b	3	2	—	45	21	—	c
—	—	—	—	—	—	—	—	—	—	—	—	—	—	—	—	—	198
<b>1.288</b>	<b>525</b>	<b>1.205</b>	<b>462</b>	<b>1.320</b>	<b>548</b>	<b>1.291</b>	<b>555</b>	<b>827</b>	<b>405</b>	<b>360</b>	<b>176</b>	<b>116</b>	<b>66</b>	<b>333</b>	<b>145</b>		
449	153	562	201	606	244	560	239	341	168	147	71	39	22	8	1	—	199
839	372	643	261	714	304	731	316	486	237	213	105	77	44	325	144	—	200
704	319	481	198	546	222	546	229	353	165	152	72	54	32	12	4	—	a
123	47	146	55	151	72	169	81	118	68	57	31	21	11	296	135	—	b
12	6	16	8	17	10	16	6	15	4	4	2	2	1	17	5	—	c
<b>38.143</b>	<b>17.247</b>	<b>51.884</b>	<b>24.150</b>	<b>63.407</b>	<b>30.715</b>	<b>72.846</b>	<b>35.902</b>	<b>56.643</b>	<b>29.266</b>	<b>27.633</b>	<b>15.208</b>	<b>8.592</b>	<b>5.145</b>	<b>686</b>	<b>277</b>		

CAPITOLO IV. — CAUSE DI MORTE  
TAV. 87. — Morti in età di 15 anni ed oltre (\*) secondo Anno

NUMERI DELL'ELENCO NOSOLOGICO (Nom. intern.)	CAUSE DI MORTE	I N C O M P L E S S O			AGRICOLTORI DI OGNI SPECIE		INDUSTRIALI, COMMERCianti		VENDITORI DI DERRATE ALI- MENTARI, MERCI VARIE E NON SPECIFICATE	
		M	F	MF	MF	F	MF	F	MF	F
		3	4	5	6	7	8	9	10	11.
	<b>I. - Malattie infettive e parassitarie . . . . .</b>	<b>24.837</b>	<b>22.528</b>	<b>47.365</b>	<b>8.195</b>	<b>1.503</b>	<b>532</b>	<b>27</b>	<b>400</b>	<b>42</b>
1, 2	Febbre tifoidea (tifo addominale) e paratifi . . . . .	1.610	2.280	3.890	712	196	29	5	17	5
3	Tifo petecchiale . . . . .	—	1	1	—	—	—	—	—	—
7	Morbillo . . . . .	77	19	96	37	9	—	—	—	—
8	Scarlattina . . . . .	23	20	43	13	2	—	—	—	—
9	Tosse convulsa . . . . .	1	1	2	1	1	—	—	—	—
10	Difterite . . . . .	30	32	62	15	2	1	—	—	—
11	Influenza . . . . .	2.310	2.660	4.970	1.167	213	81	5	42	6
13	Dissenteria . . . . .	64	33	97	36	4	2	—	2	—
23	Tubercolosi dell'apparato respiratorio (compresi i gangli tracheo-bronchiali) . . . . .	14.464	11.943	26.407	3.837	640	276	12	253	20
dal 24 al 32	Ogni altra forma di tubercolosi . . . . .	2.863	2.920	5.783	1.087	235	47	3	31	4
34	Sifilide . . . . .	642	269	911	83	7	14	1	16	3
36	Infezione purulenta e setticemia, non puerperali . . . . .	1.322	1.433	2.755	518	94	50	1	23	4
38	Malaria . . . . .	381	142	523	184	12	7	—	1	—
dal 39 al 42	Malattie dovute a protozoi od elminti . . . . .	84	76	160	48	12	4	—	1	—
4, 5, 12, dal 15 al 22, 33, 35, 37, 43, 44)	Altre malattie infettive e parassitarie . . . . .	966	699	1.665	457	76	21	—	14	—
	<b>II. - Tumori (neoplasie) . . . . .</b>	<b>19.907</b>	<b>21.650</b>	<b>41.557</b>	<b>8.621</b>	<b>1.360</b>	<b>796</b>	<b>61</b>	<b>477</b>	<b>90</b>
dal 45 al 53	Cancri ed altri tumori maligni . . . . .	19.039	20.207	39.246	8.244	1.276	767	56	462	88
54, 55	Tumori non maligni (o il cui carattere maligno non è specificato) . . . . .	868	1.443	2.311	377	84	29	5	15	2
	<b>III. - Malattie reumatiche della nutrizione, delle ghiandole endocrine e altre malattie generali . . . . .</b>	<b>3.865</b>	<b>5.097</b>	<b>8.962</b>	<b>1.553</b>	<b>295</b>	<b>205</b>	<b>10</b>	<b>90</b>	<b>19</b>
56	Reumatismo articolare acuto . . . . .	888	1.055	1.943	499	114	21	2	12	4
57, 58	Reumatismo cronico e gotta . . . . .	613	1.004	1.617	326	62	18	2	7	2
59	Diabete mellito . . . . .	2.032	2.470	4.502	549	77	158	6	63	12
dal 60 al 64	Avitaminosi . . . . .	47	54	101	31	5	—	—	—	—
66	Malattie della ghiandola tiroide e delle ghiandole paratiroidi . . . . .	88	308	396	50	21	3	—	4	1
65, 67, 68, 69	Altre malattie generali . . . . .	197	206	403	98	16	5	—	4	—
	<b>IV. - Malattie del sangue e degli organi ematopoietici . . . . .</b>	<b>1.232</b>	<b>1.173</b>	<b>2.405</b>	<b>544</b>	<b>104</b>	<b>62</b>	<b>1</b>	<b>23</b>	<b>5</b>
71	Anemie perniciose ed altre . . . . .	393	442	835	200	41	11	—	5	1
70, 72, 73, 74	Leucemie, aleucemie ed altre malattie del sangue e degli organi ematopoietici . . . . .	839	731	1.570	344	63	51	1	18	4
	<b>V. - Avvelenamenti cronici e intossicazioni . . . . .</b>	<b>434</b>	<b>70</b>	<b>504</b>	<b>134</b>	<b>3</b>	<b>13</b>	<b>—</b>	<b>20</b>	<b>—</b>
75	Alcolismo acuto e cronico . . . . .	408	61	469	130	3	13	—	20	—
76, 77	Avvelenamenti cronici . . . . .	26	9	35	4	—	—	—	—	—
	<b>VI. - Malattie del sistema nervoso e degli organi dei sensi . . . . .</b>	<b>36.815</b>	<b>33.248</b>	<b>70.063</b>	<b>18.151</b>	<b>2.762</b>	<b>970</b>	<b>73</b>	<b>561</b>	<b>78</b>
79	Meningite semplice . . . . .	544	387	931	210	34	12	1	16	1
80	Atassia locomotrice progressiva . . . . .	181	59	240	45	3	7	—	4	—
82	Emorragia cerebrale, embolia e trombosi cerebrale . . . . .	31.319	29.645	60.964	16.121	2.452	855	70	476	69
83	Paralisi progressiva degli alienati . . . . .	817	203	1.020	126	10	27	—	18	—
84	Demenza precoce ed altre psicosi . . . . .	1.345	1.039	2.384	543	91	16	—	9	1
85	Epilessia . . . . .	934	586	1.520	417	72	8	—	8	1
78, 81, 86, 87	Altre malattie del sistema nervoso . . . . .	1.419	1.194	2.613	580	89	39	2	29	6
88, 89	Malattie dell'occhio, dell'orecchio e dei loro annessi . . . . .	256	135	391	109	11	6	—	1	—
	<b>VII. - Malattie dell'apparato circolatorio . . . . .</b>	<b>44.690</b>	<b>52.975</b>	<b>97.665</b>	<b>22.924</b>	<b>4.578</b>	<b>1.375</b>	<b>83</b>	<b>687</b>	<b>106</b>
90	Pericardite . . . . .	64	60	124	28	7	—	—	1	—
91	Endocardite acuta . . . . .	184	288	472	88	9	4	1	1	1
92	Endocardite cronica, comprese le affezioni valvolari . . . . .	8.558	12.671	21.229	5.811	1.531	218	24	131	14
93	Malattie del miocardio . . . . .	16.174	20.426	36.600	8.197	1.576	501	29	259	51
94	Malattie delle arterie coronarie e angina pectoris . . . . .	3.026	1.489	4.515	749	96	215	5	53	3
95	Altre malattie del cuore . . . . .	7.609	9.915	17.524	4.180	847	206	13	103	15
96	Aneurisma, escluso l'aneurisma del cuore . . . . .	379	172	551	123	17	19	1	15	1
97, 98	Arteriosclerosi (eccettuate le malattie delle arterie coronarie) e cangrena . . . . .	7.708	7.155	14.863	3.364	434	178	8	100	16
dal 99 al 103	Altre malattie dell'apparato circolatorio . . . . .	988	799	1.787	384	61	34	2	24	5

(\*) Esclusa l'età ignota.

**E PROFESSIONE O CONDIZIONE**

le cause, il sesso e la professione o condizione. — Italia.

1941

ESERCENTI		COMMISSIONARI, RAPPRESENTANTI		MINATORI, CAVATORI, ECC.		FALEGNAMI, VERNICIATORI, ECC.		ADDETTI ALLA MACELLAZIONE E CONSERVAZIONE DELLE CARNI		ADDETTI AI FORNI E PASTIFICI		ADDETTI ALLA LAVORAZ. DEL LATTE E ALL'INDUSTRIE ALIMENTARI		CONCIATORI, PELLAI		CALZOLAI, GUANTAI, ECC.		NUMERI DELL'ELENCO NOSOLOGICO (Nom. intern.)	
MF	F	MF	F	MF	F	MF	F	MF	F	MF	F	MF	F	MF	F	MF	F		30
12	13	14	15	16	17	18	19	20	21	22	23	24	25	26	27	28	29		
106	38	216	4	209	3	855	14	39	2	281	12	22	1	12	1	571	27		
6	6	7	1	8	1	37	3	6	1	20	2	4				29	3	1, 2	
																		3	
																		7	
																		8	
																		9	
1																		10	
11		11		9		38		1		16		1				29		11	
																1		13	
64	25	151	1	148	1	605	8	24	1	179	8	12	1	9		386	21	23	
12	5	20	1	14		112	2	3		25	2			1	1	59	2	dal 24 al 32	
4		18		1	1	19		1		14						19		34	
4	1	6		6		20		2		15		3		1		20	1	36	
				15		8	1			4		1				11		38	
								1								2		dal 39 al 42	
4	1	3	1	8		13		1		8		1		1		15		4, 5, 12, dal 15 al 22, 33, 35, 37, 43, 44	
140	30	248	1	57	1	449	11	20	1	176	11	33		14	2	293	7		
131	27	233	1	56	1	428	11	20	1	169	11	31		11		280	5	dal 45 al 53	
9	3	15		1		21				7		2		3	2	13	2	54, 55	
48	12	43	1	10		50		4		35	1	7		1		67	2		
5	2	5		4		8		2		10		3		1		17	1	56	
5		4				12				2						11		57, 58	
35	9	31	1	6		25		2		20	1	4				32	1	59	
						1										1		dal 60 al 64	
1	1	2				1				2						1		66	
2		1				3				1						5		65, 67, 68, 69	
4	1	16		8		27				14	1	3		1		18	1		
		3		1		12				5		1				8		71	
4	1	13		7		15				9	1	2		1		10	1	70, 72, 73, 74	
4		5		1		15				4						11			
4		5		1		12				4						11		75	
						3												76, 77	
171	39	257	4	84	3	653	8	23		258	13	15		13		610	5		
1	1	3				17				4				2		7	1	79	
						3				1						7		80	
160	37	223	4	74	3	546	7	16		218	13	15		9		517	2	82	
2		12		3		21		2		13				1		13		83	
1		5		1		26				7						26		84	
1		3		1		10		3		3				1		18	1	85	
6	1	9		5		19		2		11						19	1	78, 81, 86, 87	
		2				11	1			1						3		88, 89	
241	64	396	3	99	3	843	13	29		327	24	25		14		724	9		
		2								1						1		90	
		4				5										3		91	
37	13	53	2	25		172	2			79	9	5		2		148	3	92	
83	22	138	1	31	1	297	4	16		112	6	9		4		245	2	93	
31	4	69		6		73	1	4		31		4		2		51		94	
37	12	59		21	1	137	4	4		50	6	4		4		135	2	95	
1		4				9		1		2		1				5		96	
37	8	51		14	1	124	2	3		45	3	2		2		122		97, 98	
15	5	16		2		26		1		7						14	1	dal 99 al 103	

Segue Tav. 87. — Morti in età di 15 anni ed oltre (\*) secondo  
Segue Anno

NUMERI DELL'ELENCO NOSOLOGICO (Nom. intern.)	CAUSE DI MORTE	I N C O M P L E S S O			AGRICOLTORI DI OGNI SPECIE		INDUSTRIALI, COMMERCANTI		VENDITORI DI DERRATE ALI- MENTARI, MERCI VARIE E NON SPECIFICATE	
		M	F	MF	MF	F	MF	F	MF	F
		3	4	5	6	7	8	9	10	11
	<b>VIII. - Malattie dell'apparato respiratorio . . . . .</b>	<b>32 476</b>	<b>29.351</b>	<b>61.827</b>	<b>15.957</b>	<b>2.676</b>	<b>800</b>	<b>56</b>	<b>433</b>	<b>64</b>
106	Bronchiti . . . . .	5.973	6.737	12.710	3.424	737	125	10	63	15
107, 108, 109	Polmoniti . . . . .	20.922	19.359	40.281	10.251	1.676	525	42	297	43
110	Pleuriti . . . . .	1.479	866	2.345	581	63	36	—	20	4
104, 105, dal 111 al 114	Altre malattie dell'apparato respiratorio, esclusa la tbc.	4.102	2.389	6.491	1.701	200	114	4	53	2
	<b>IX. - Malattie dell'apparato digerente . . . . .</b>	<b>15.356</b>	<b>11.454</b>	<b>26.810</b>	<b>6.355</b>	<b>914</b>	<b>579</b>	<b>20</b>	<b>343</b>	<b>33</b>
117	Ulcera dello stomaco o del duodeno . . . . .	2.764	761	3.525	947	80	104	1	63	2
120	Enteriti e ulcere intestinali (2 anni e oltre) . . . . .	2.852	2.892	5.744	1.494	272	42	1	36	4
121	Appendicite . . . . .	1.236	892	2.128	432	70	58	1	25	1
122	Ernia, occlusione intestinale . . . . .	2.435	2.027	4.462	1.169	126	62	4	38	8
124	Cirrosi del fegato . . . . .	2.953	1.357	4.310	1.039	118	181	3	102	3
125, 126, 127	Altre malattie del fegato e delle vie biliari, compresi i calcoli biliari . . . . .	1.283	1.785	3.068	516	112	78	7	41	10
115, 116, 118, 123, 128, 129	Altre malattie dell'apparato digerente . . . . .	1.833	1.740	3.573	758	136	54	3	38	5
	<b>X. - Malattie dell'apparato urinario e dell'apparato genitale . . . . .</b>	<b>10.945</b>	<b>8.427</b>	<b>19.372</b>	<b>4.455</b>	<b>660</b>	<b>414</b>	<b>22</b>	<b>214</b>	<b>23</b>
130, 131, 132	Nefriti . . . . .	6.548	7.364	13.912	2.837	588	279	18	148	22
133	Altre malattie dei reni, dei bacinetti e degli ureteri (non comprese le malattie dei reni, da gravidanza) . . . . .	486	407	893	179	27	17	—	10	—
134	Calcolosi delle vie urinarie . . . . .	278	148	426	109	7	13	2	4	—
135	Malattie della vescica, esclusi i tumori . . . . .	821	187	1.008	310	11	29	—	15	—
136	Malattie dell'uretra, ascesso urinoso, ecc. . . . .	182	4	186	38	—	6	—	2	—
137	Malattie della prostata . . . . .	2.609	—	2.609	944	—	68	—	34	—
138, 139	Malattie degli organi genitali, non indicate come veneree . . . . .	21	317	338	38	27	2	2	1	1
	<b>XI. - Malattie della gravidanza, parto e puerperio . . . . .</b>	<b>—</b>	<b>1.822</b>	<b>1.822</b>	<b>202</b>	<b>202</b>	<b>—</b>	<b>—</b>	<b>8</b>	<b>8</b>
141, 142, 143	Accidenti della gravidanza . . . . .	—	145	145	9	9	—	—	2	2
144	Emorragia puerperale . . . . .	—	459	459	53	53	—	—	—	—
140, 145	Setticemia e infezioni puerperali . . . . .	—	480	480	47	47	—	—	2	2
146, 147	Tossiemia della gravidanza (albuminuria e eclampsia) . . . . .	—	413	413	60	60	—	—	2	2
148, 149, 150	Altre malattie puerperali . . . . .	—	325	325	33	33	—	—	2	2
	<b>XII. - Malattie della pelle e del tessuto cellulare . . . . .</b>	<b>856</b>	<b>598</b>	<b>1.454</b>	<b>335</b>	<b>48</b>	<b>20</b>	<b>2</b>	<b>13</b>	<b>—</b>
151, 152, 153	Malattie della pelle e del tessuto cellulare . . . . .	856	598	1.454	335	48	20	2	13	—
	<b>XIII. - Malattie delle ossa e degli organi della locomozione . . . . .</b>	<b>305</b>	<b>202</b>	<b>507</b>	<b>143</b>	<b>19</b>	<b>5</b>	<b>—</b>	<b>5</b>	<b>—</b>
154, 155, 156	Malattie delle ossa e degli organi della locomozione (esclusa la tbc. e il reumatismo) . . . . .	305	202	507	143	19	5	—	5	—
	<b>XIV. - Vizi di conformazione congeniti . . . . .</b>	<b>67</b>	<b>55</b>	<b>122</b>	<b>21</b>	<b>2</b>	<b>1</b>	<b>—</b>	<b>1</b>	<b>—</b>
157	Vizi di conformazione congeniti . . . . .	67	55	122	21	2	1	—	1	—
	<b>XVI. - Senilità . . . . .</b>	<b>21.123</b>	<b>26.772</b>	<b>47.895</b>	<b>12.668</b>	<b>2.342</b>	<b>249</b>	<b>19</b>	<b>178</b>	<b>17</b>
162	Senilità . . . . .	21.123	26.772	47.895	12.668	2.342	249	19	178	17
	<b>XVII. - Morti violente e accidentali . . . . .</b>	<b>11.822</b>	<b>3.130</b>	<b>14.952</b>	<b>4.126</b>	<b>378</b>	<b>213</b>	<b>7</b>	<b>126</b>	<b>13</b>
dal 163 al 171	Suicidi . . . . .	1.712	639	2.351	692	72	63	—	31	4
dal 172 al 175	Omicidi (1) . . . . .	268	120	388	148	19	6	—	2	—
dal 176 al 194	Morti accidentali . . . . .	8.105	1.860	9.965	2.821	251	108	5	72	5
195	Altre morti violente di cui la natura (suicidio, omicidio, accidente) è sconosciuta . . . . .	674	268	942	263	32	17	—	7	—
196, 197	Ferite di guerra, compresa l'esecuzione di civili da parte di armate belligeranti . . . . .	1.044	243	1.287	191	4	19	2	13	4
198	Esecuzione giudiziaria . . . . .	19	—	19	11	—	—	—	1	—
	<b>XVIII. - Cause di morte non determinate . . . . .</b>	<b>4.526</b>	<b>3.306</b>	<b>7.832</b>	<b>2.185</b>	<b>339</b>	<b>132</b>	<b>7</b>	<b>83</b>	<b>12</b>
199, 200	Cause non specificate o mal definite . . . . .	4.526	3.306	7.832	2.185	339	132	7	83	12
	<b>COMPLESSO . . . . .</b>	<b>229.256</b>	<b>221.858</b>	<b>451.114</b>	<b>106.569</b>	<b>18.185</b>	<b>6.366</b>	<b>388</b>	<b>3.662</b>	<b>510</b>

(\*) Esclusa l'età ignota.

(1) Cfr. la nota (1) a pag. 190.

e cause, il sesso e la professione o condizione. — Italia.

1941

ESERCENTI		COMMISSIONARI, RAPPRESENTANTI		MINATORI, CAVATORI, ECC.		FALEGNAMI, VERNICIATORI, ECC.		ADDETTI ALLA MACELLAZIONE E CONSERVAZIONE DELLE CARNI		ADDETTI AI FORNI E PASTIFICI		ADDETTI ALLA LAVORAZ. DEL LATTE E ALL'INDUSTRIE ALIMENTARI		CONCIATORI PELLAI		CALZOLAI, GUANTAI, ECC.		NUMERI DELL'ELENCO NOSOLOGICO (Nom. intern.)
MF	F	MF	F	MF	F	MF	F	MF	F	MF	F	MF	F	MF	F	MF	F	
12	13	14	15	16	17	18	19	20	21	22	23	24	25	26	27	28	29	
136	28	220	1	146	—	635	9	29	—	272	7	22	1	15	—	519	12	
11	4	35	1	22	—	107	1	2	—	48	1	4	—	1	—	91	1	106
100	21	131	—	83	—	396	6	15	—	165	4	13	1	11	—	332	9	107, 108, 109
8	2	15	—	8	—	39	2	1	—	13	1	4	—	1	—	24	2	110
17	1	39	—	33	—	93	—	11	—	46	1	1	—	2	—	72	—	104, 105, dal 111 al 114
119	20	162	2	70	1	321	6	19	—	142	4	17	—	9	—	276	3	
11	2	30	—	14	—	68	1	2	—	17	—	4	—	3	—	57	—	117
10	3	15	—	7	—	37	2	2	—	30	2	3	—	1	—	64	—	120
7	1	15	—	5	—	23	1	2	—	17	—	4	—	—	—	16	2	121
11	5	20	1	14	—	56	1	1	—	22	—	1	—	1	—	31	—	122
56	5	51	—	18	—	64	1	6	—	34	2	2	—	—	—	53	—	124
14	3	13	—	3	—	21	—	4	—	11	—	2	—	4	—	25	1	125, 126, 127
10	1	18	1	9	1	52	—	2	—	11	—	1	—	—	—	30	—	115, 116, 118, 123, 128, 129
62	13	94	—	39	1	227	3	9	—	112	6	5	—	6	—	204	4	
38	9	46	—	27	1	145	3	8	—	76	6	4	—	3	—	135	4	130, 131, 132
2	1	5	—	5	—	12	—	1	—	6	—	—	—	—	—	8	—	133
4	1	5	—	1	—	3	—	—	—	4	—	—	—	—	—	4	—	134
3	—	9	—	1	—	23	—	—	—	6	—	—	—	—	—	13	—	135
—	—	1	—	1	—	3	—	—	—	2	—	—	—	1	—	6	—	136
13	—	28	—	4	—	41	—	—	—	18	—	1	—	2	—	38	—	137
2	2	—	—	—	—	—	—	—	—	—	—	—	—	—	—	—	—	138, 139
3	3	1	1	1	1	—	—	—	—	—	—	—	—	—	—	—	—	141, 142, 143
1	1	1	1	—	—	—	—	—	—	—	—	—	—	—	—	—	—	144
2	2	—	—	1	1	—	—	—	—	—	—	—	—	—	—	—	—	140, 145
—	—	—	—	—	—	—	—	—	—	—	—	—	—	—	—	—	—	146, 147
—	—	—	—	—	—	—	—	—	—	—	—	—	—	—	—	—	—	148, 149, 150
4	—	13	—	6	—	21	—	1	—	9	1	—	—	—	—	17	—	
4	—	13	—	6	—	21	—	1	—	9	1	—	—	—	—	17	—	151, 152, 153
1	—	4	—	2	—	3	—	—	—	2	—	1	—	—	—	6	—	
1	—	4	—	2	—	3	—	—	—	2	—	1	—	—	—	6	—	154, 155, 156
—	—	—	—	—	—	2	—	—	—	—	—	—	—	—	—	1	—	
—	—	—	—	—	—	2	—	—	—	—	—	—	—	—	—	1	—	157
60	15	68	—	48	—	292	3	10	—	113	5	5	—	9	—	302	1	
60	15	68	—	48	—	292	3	10	—	113	5	5	—	9	—	302	1	162
28	4	65	—	197	—	250	—	11	—	79	3	6	—	8	—	120	4	
3	—	15	—	8	—	36	—	1	—	14	2	1	—	3	—	28	1	dal 163 al 171
—	—	4	—	4	—	3	—	—	—	3	—	—	—	1	—	5	—	dal 172 al 175
20	3	35	—	179	—	188	—	8	—	48	1	4	—	3	—	70	—	dal 176 al 194
4	1	7	—	3	—	10	—	—	—	4	—	1	—	1	—	7	—	195
1	—	4	—	3	—	13	—	2	—	10	—	—	—	—	—	10	—	196, 197
—	—	—	—	—	—	—	—	—	—	—	—	—	—	—	—	—	—	198
24	6	36	—	27	—	101	—	4	—	38	1	2	—	3	—	91	—	
24	6	36	—	27	—	101	—	4	—	38	1	2	—	3	—	91	—	199, 200
1.151	273	1.844	17	1.004	13	4.744	67	198	3	1.862	89	163	2	105	3	3.830	75	

Segue Tav. 87. — Morti in età di 15 anni ed oltre (\*) secondo  
Segue Anno

NUMERI DELL'ELENCO NOSOLOGICO (Nom. interm.)	CAUSE DI MORTE	METALLURGICI		MECCANICI, ELETTRICISTI, ECC.		ARGENTIERI, OREFICI, ECC.		ASFALTISTI, FORNACIAI, ECC.		CERAMISTI, VETRAI, ECC.	
		MF	F	MF	F	MF	F	MF	F	MF	F
		3	4	5	6	7	8	9	10	11	12
	<b>I. - Malattie infettive e parassitarie . . . . .</b>	<b>51</b>		<b>1.564</b>	<b>27</b>	<b>62</b>	<b>6</b>	<b>60</b>	<b>7</b>	<b>53</b>	<b>7</b>
1, 2	Febbre tifoidea (tifo addominale) e paratifi . . . . .	4		99	2	2		2		8	2
3	Tifo petecchiale . . . . .										
7	Morbillo . . . . .										
8	Scarlattina . . . . .			1							
9	Tosse convulsa . . . . .										
10	Difterite . . . . .										
11	Influenza . . . . .	1		48	1	2		4		4	1
13	Dissenteria . . . . .			2							
23	Tubercolosi dell'apparato respiratorio (compresi i gangli tracheo-bronchiali) . . . . .	37		1.113	19	45	6	41	5	29	2
dal 24 al 32	Ogni altra forma di tubercolosi . . . . .	3		192	4	5		9	2	9	2
34	Sifilide . . . . .	2		28		4		1		1	
36	Infezione purulenta e setticemia, non puerperali . . . . .	1		37	1	4		1		1	
38	Malaria . . . . .	2		7							
dal 39 al 42	Malattie dovute a protozoi od elminti . . . . .			2							
4, 5, 12, dal 15 al 22 33 35, 37, 43, 44	Altre malattie infettive e parassitarie . . . . .	1		35				2		1	
	<b>II. - Tumori (neoplasie) . . . . .</b>	<b>24</b>		<b>590</b>	<b>5</b>	<b>37</b>	<b>1</b>	<b>45</b>		<b>34</b>	<b>1</b>
dal 45 al 53	Cancri ed altri tumori maligni . . . . .	24		560	5	33		45		34	1
54, 55	Tumori non maligni (o il cui carattere maligno non è specificato) . . . . .			30		4	1				
	<b>III. - Malattie reumatiche, della nutrizione, delle ghiandole endocrine e altre malattie generali . . . . .</b>	<b>2</b>		<b>95</b>	<b>1</b>	<b>8</b>		<b>5</b>		<b>4</b>	
56	Reumatismo articolare acuto . . . . .			19		3		1		2	
57, 58	Reumatismo cronico e gotta . . . . .			13		2					
59	Diabete mellito . . . . .	2		53	1	3		3		2	
dal 60 al 64	Avitaminosi . . . . .			1							
66	Malattie della ghiandola tiroide e delle ghiandole paratiroidi . . . . .			3				1			
65, 67, 68, 69	Altre malattie generali . . . . .			6							
	<b>IV. - Malattie del sangue e degli organi ematopoietici . . . . .</b>	<b>3</b>		<b>39</b>	<b>2</b>	<b>2</b>		<b>3</b>		<b>1</b>	
71	Anemie perniciose ed altre . . . . .	2		10							
70, 72, 73, 74	Leucemie, aleucemie ed altre malattie del sangue e degli organi ematopoietici . . . . .	1		29	2	2		3		1	
	<b>V. - Avvelenamenti cronici e intossicazioni . . . . .</b>	<b>1</b>		<b>16</b>	<b>1</b>	<b>1</b>		<b>2</b>			
75	Alcolismo acuto e cronico . . . . .	1		16	1	1		2			
76, 77	Avvelenamenti cronici . . . . .										
	<b>VI. - Malattie del sistema nervoso e degli organi dei sensi . . . . .</b>	<b>16</b>		<b>667</b>	<b>2</b>	<b>77</b>		<b>42</b>	<b>1</b>	<b>25</b>	
79	Meningite semplice . . . . .	1		32	1			1	1		
80	Atassia locomotrice progressiva . . . . .			4							
82	Emorragia cerebrale, embolia e trombosi cerebrale . . . . .	10		487	1	67		37		19	
83	Paralisi progressiva degli alienati . . . . .	3		53		2		1		2	
84	Demenza precoce ed altre psicosi . . . . .			33		4				1	
85	Epilessia . . . . .			14		1		1		1	
78, 81, 86, 87	Altre malattie del sistema nervoso . . . . .			31		3		1		2	
88, 89	Malattie dell'occhio, dell'orecchio e dei loro annessi . . . . .	2		13				1			
	<b>VII. - Malattie dell'apparato circolatorio . . . . .</b>	<b>34</b>	<b>2</b>	<b>830</b>	<b>1</b>	<b>77</b>	<b>3</b>	<b>69</b>	<b>2</b>	<b>41</b>	<b>2</b>
90	Pericardite . . . . .			4							
91	Endocardite acuta . . . . .	1		10						1	
92	Endocardite cronica, comprese le affezioni valvolari . . . . .	9	1	182		9		14	1	6	
93	Malattie del miocardio . . . . .	16	1	273	1	23	2	25		13	2
94	Malattie delle arterie coronarie e angina pectoris . . . . .	2		84		26		2		7	
95	Altre malattie del cuore . . . . .	1		150		6		16	1	6	
96	Aneurisma, escluso l'aneurisma del cuore . . . . .	3		12		1		1			
97, 98	Arteriosclerosi (eccettuate le malattie delle arterie co- ronarie) e cangrena . . . . .			94		11		8		7	
al 99 al 103	Altre malattie dell'apparato circolatorio . . . . .	2		21		1	1	3		1	

(\*) Esclusa l'età ignota.

le cause, il sesso e la professione o condizione. — Italia.

1941

MURATORI, IMBIANCHINI, ECC.		MANOVALI, BRACCIANTI, ECC.		ADDETTI ALL'INDUSTRIA TESSILE		ADDETTI A MANIFATTURE TESSILI		ADDETTI ALL'INDUSTRIA DEL VESTIARIO		ADDETTI ALL'ARREDAMENTO		INDUSTRIE CHIMICHE		ADDETTI AI LABORATORI E MANIFATT. TABACCHI		ADDETTI ALLE INDUSTRIE POLIGRAFICHE		NUMERI DELL'ELENCO NOSOLOGICO (Nom. intern.)	
MF	F	MF	F	MF	F	MF	F	MF	F	MF	F	MF	F	MF	F	MF	F		31
13	14	15	16	17	18	19	20	21	22	23	24	25	26	27	28	29	30		
960	3	1.302	1	404	283	81	62	745	461	36	2	28	9	43	43	107	7	1, 2	
52	1	97	—	51	46	8	8	50	35	1	—	1	1	3	3	5	—	3	
—	—	—	—	—	—	—	—	—	—	—	—	—	—	—	—	—	—	7	
—	—	1	—	—	—	—	—	—	—	—	—	—	—	—	—	—	—	8	
—	—	—	—	1	1	—	—	—	—	—	—	—	—	—	—	—	—	9	
1	—	1	—	—	—	—	—	—	—	—	—	—	—	—	—	—	—	10	
60	—	48	—	22	13	5	2	24	11	2	—	—	—	—	—	5	—	11	
1	—	1	—	—	—	—	—	—	—	1	—	—	—	1	1	—	—	13	
684	1	852	—	254	179	55	42	532	330	26	1	19	6	25	25	80	7	23	
82	1	153	—	45	34	11	9	102	66	3	1	4	1	10	10	6	—	dal 24 al 32	
30	—	35	1	5	2	1	1	8	4	1	—	1	—	—	—	5	—	34	
21	—	47	—	15	7	1	—	13	9	1	—	1	—	3	3	3	—	36	
7	—	21	—	—	—	—	—	5	—	—	—	—	—	—	—	1	—	38	
2	—	4	—	1	—	—	—	1	—	—	—	—	—	—	—	—	—	dal 39 al 42	
20	—	42	—	10	1	—	—	9	6	1	—	1	1	1	1	2	—	4, 5, 12, dal 15 al 22, 33, 35, 37, 43, 44	
732	—	658	6	164	80	25	11	273	129	20	1	20	2	9	9	58	1	—	
703	—	628	6	150	69	23	9	251	113	19	1	19	1	9	9	56	1	dal 45 al 53	
29	—	30	—	14	11	2	2	22	16	1	—	1	1	—	—	2	—	54, 55	
79	—	88	—	31	16	4	3	63	30	1	—	3	1	2	2	4	—	56	
26	—	31	—	11	6	2	2	11	6	—	—	1	1	—	—	1	—	57, 58	
10	—	11	—	4	3	1	1	9	4	—	—	—	—	—	—	—	—	59	
38	—	36	—	9	2	1	—	28	9	1	—	2	—	2	2	2	—	dal 60 al 64	
1	—	1	—	—	—	—	—	—	—	—	—	—	—	—	—	1	—	66	
3	—	8	—	2	1	—	—	10	6	—	—	—	—	—	—	—	—	65, 67, 68, 69	
37	—	39	—	14	7	2	1	19	11	2	—	4	1	1	1	5	—	71	
9	—	9	—	4	2	2	1	5	2	1	—	2	1	1	1	1	—	70, 72, 73, 74	
28	—	30	—	10	5	—	—	14	9	1	—	2	—	—	—	4	—	—	
21	—	24	—	3	—	1	—	3	1	—	—	—	—	—	—	3	—	75	
17	—	24	—	3	—	1	—	3	1	—	—	—	—	—	—	—	—	76, 77	
4	—	—	—	—	—	—	—	—	—	—	—	—	—	—	—	3	—	—	
838	—	838	2	142	63	23	10	372	110	18	—	12	1	13	11	51	—	79	
8	—	25	—	9	7	—	—	8	3	—	—	1	—	2	2	2	—	80	
3	—	4	—	1	1	—	—	2	—	—	—	—	—	—	—	—	—	82	
718	—	644	2	109	43	21	8	299	81	15	—	9	1	7	6	36	—	83	
29	—	27	—	2	1	—	—	8	1	1	—	1	—	1	1	2	—	84	
38	—	58	—	7	4	1	1	24	14	—	—	—	—	1	—	5	—	85	
19	—	45	—	7	4	—	—	10	4	—	—	—	—	—	—	—	—	86	
19	—	29	—	5	2	—	—	19	7	1	—	1	—	1	1	6	—	78, 81, 86, 87	
4	—	6	—	2	1	1	1	2	—	1	—	—	—	1	1	—	—	88, 89	
1.065	4	1.040	3	226	120	46	26	456	169	44	1	26	4	9	9	48	—	90	
—	—	3	—	1	1	—	—	—	—	—	—	—	—	—	—	—	—	91	
6	—	3	—	5	5	1	1	1	1	—	—	—	—	—	—	1	—	92	
218	—	217	—	59	40	16	10	108	46	3	—	8	3	6	6	9	—	93	
382	—	361	1	84	40	13	7	148	45	19	1	7	1	2	2	19	—	94	
73	2	64	—	9	2	2	—	36	12	7	—	5	—	—	—	4	—	95	
193	—	222	—	46	26	8	6	95	41	8	—	2	—	1	1	6	—	96	
8	—	15	1	2	—	—	—	5	—	—	—	—	—	—	—	2	—	—	
161	1	130	1	16	4	5	1	57	20	7	—	2	—	—	—	4	—	97, 98	
24	1	25	—	4	2	1	1	6	4	—	—	2	—	—	—	3	—	dal 99 al 103	

Segue Tav. 87. — Morti in età di 15 anni ed oltre (\*) secondo  
Segue Anno

NUMERI DELL'ELENCO NOSOLOGICO (Nom. interm.)	CAUSE DI MORTE	METALLURGICI		MECCANICI, ELETTRICISTI, ECC.		ARGENTIERI, OREFICI, ECC.		ASFALTISTI, FORNACIAI, ECC.		CERAMISTI, VETRAI, ECC.	
		MF	F	MF	F	MF	F	MF	F	MF	F
		3	4	5	6	7	8	9	10	11	12
	<b>VIII. - Malattie dell'apparato respiratorio . . . . .</b>	<b>29</b>	—	<b>847</b>	<b>7</b>	<b>43</b>	—	<b>47</b>	<b>1</b>	<b>36</b>	<b>1</b>
106	Bronchiti . . . . .	1	—	101	—	7	—	9	—	4	—
107, 108, 109	Polmoniti . . . . .	25	—	545	4	24	—	33	—	23	1
110	Pleuriti . . . . .	—	—	52	3	3	—	4	1	3	—
104, 105, dal 111 al 114	Altre malattie dell'apparato respiratorio, esclusa la tbc.	3	—	149	—	9	—	1	—	6	—
	<b>IX. - Malattie dell'apparato digerente . . . . .</b>	<b>18</b>	—	<b>571</b>	<b>9</b>	<b>33</b>	—	<b>15</b>	—	<b>30</b>	<b>4</b>
117	Ulcera dello stomaco o del duodeno . . . . .	8	—	162	1	3	—	4	—	7	—
120	Enteriti e ulcere intestinali (2 anni e oltre) . . . . .	—	—	42	1	6	—	2	—	5	1
121	Appendicite . . . . .	—	—	77	3	2	—	2	—	3	2
122	Ernia, occlusione intestinale . . . . .	3	—	59	—	6	—	1	—	2	—
124	Cirrosi del fegato . . . . .	4	—	106	1	6	—	1	—	7	—
125, 126, 127	Altre malattie del fegato e delle vie biliari, compresi i calcoli biliari . . . . .	1	—	49	2	3	—	—	—	2	1
115, 116, 118, 123, 128, 129	Altre malattie dell'apparato digerente . . . . .	2	—	76	1	7	—	5	—	4	—
	<b>X. - Malattie dell'apparato urinario e dell'apparato genitale . . . . .</b>	<b>9</b>	—	<b>241</b>	<b>5</b>	<b>15</b>	—	<b>7</b>	<b>1</b>	<b>17</b>	<b>1</b>
130, 131, 132	Nefriti . . . . .	2	—	161	4	7	—	6	1	14	1
133	Altre malattie dei reni, dei bacinetti e degli ureteri (non comprese le malattie dei reni, da gravidanza) . . . . .	2	—	13	—	2	—	—	—	—	—
134	Calcolosi delle vie urinarie . . . . .	1	—	14	—	—	—	—	—	—	—
135	Malattie della vescica, esclusi i tumori . . . . .	—	—	9	—	1	—	—	—	1	—
136	Malattie dell'uretra, ascesso urinoso, ecc. . . . .	—	—	5	—	—	—	—	—	—	—
137	Malattie della prostata . . . . .	4	—	38	—	5	—	1	—	2	—
138, 139	Malattie degli organi genitali non indic. come veneree . . . . .	—	—	1	1	—	—	—	—	—	—
	<b>XI. - Malattie della gravidanza, parto e puerperio . . . . .</b>	—	—	<b>1</b>	<b>1</b>	<b>1</b>	<b>1</b>	—	—	—	—
141, 142, 143	Accidenti della gravidanza . . . . .	—	—	—	—	—	—	—	—	—	—
144	Emorragia puerperale . . . . .	—	—	—	—	—	—	—	—	—	—
140, 145	Setticemia e infezioni puerperali . . . . .	—	—	—	—	—	—	—	—	—	—
146, 147	Tossiemia della gravidanza (albuminuria ed eclampsia) . . . . .	—	—	—	—	1	1	—	—	—	—
148, 149, 150	Altre malattie puerperali . . . . .	—	—	1	1	—	—	—	—	—	—
	<b>XII. - Malattie della pelle e del tessuto cellulare . . . . .</b>	—	—	<b>29</b>	<b>1</b>	—	—	<b>1</b>	—	<b>1</b>	—
151, 152, 153	Malattie della pelle e del tessuto cellulare . . . . .	—	—	29	1	—	—	1	—	1	—
	<b>XIII. - Malattie delle ossa e degli organi della locomozione . . . . .</b>	—	—	<b>15</b>	—	—	—	<b>2</b>	—	<b>1</b>	—
154, 155, 156	Malattie delle ossa e degli organi della locomozione (esclusa la tubercolosi e il reumatismo) . . . . .	—	—	15	—	—	—	2	—	1	—
	<b>XIV. - Vizi di conformazione congeniti . . . . .</b>	—	—	<b>3</b>	—	—	—	—	—	—	—
157	Vizi di conformazione congeniti . . . . .	—	—	3	—	—	—	—	—	—	—
	<b>XVI. - Senilità . . . . .</b>	<b>3</b>	—	<b>171</b>	—	<b>20</b>	—	<b>13</b>	<b>1</b>	<b>9</b>	—
162	Senilità . . . . .	3	—	171	—	20	—	13	1	9	—
	<b>XVII. - Morti violente e accidentali . . . . .</b>	<b>25</b>	—	<b>612</b>	<b>3</b>	<b>12</b>	<b>1</b>	<b>31</b>	<b>2</b>	<b>15</b>	—
dal 163 al 171	Suicidi . . . . .	1	—	64	1	5	1	2	—	3	—
dal 172 al 175	Omicidi (1) . . . . .	—	—	10	1	—	—	1	—	2	—
dal 176 al 194	Morti accidentali . . . . .	23	—	454	1	6	—	23	2	10	—
195	Altre morti violente di cui la natura (suicidio, omicidio accidentale) è sconosciuta . . . . .	—	—	26	—	1	—	3	—	—	—
196, 197	Ferite di guerra, compresa l'esecuzione di civili da parte di armate belligeranti . . . . .	1	—	58	—	—	—	2	—	—	—
198	Esecuzione giudiziaria . . . . .	—	—	—	—	—	—	—	—	—	—
	<b>XVIII. - Cause di morte non determinate . . . . .</b>	<b>3</b>	—	<b>127</b>	<b>2</b>	<b>7</b>	—	<b>8</b>	—	<b>6</b>	—
199, 200	Cause non specificate o mal definite . . . . .	3	—	127	2	7	—	8	—	6	—
	<b>COMPLESSO . . . . .</b>	<b>218</b>	<b>2</b>	<b>6.418</b>	<b>67</b>	<b>395</b>	<b>12</b>	<b>350</b>	<b>15</b>	<b>273</b>	<b>16</b>

(\*) Esclusa l'età ignota.

(1) Cfr. la nota (1) a pag. 190.

le cause, il sesso e la professione o condizione. — Italia.

1941

MURATORI, IMBIANCHINI, ECC.		MANOVALI, BRACCIANTI, ECC.		ADDETTI ALL'INDUSTRIA TESSILE		ADDETTI A MANIFATTURE TESSILI		ADDETTI ALL'INDUSTRIA DEL VESTIARIO		ADDETTI ALL'ARREDAMENTO		INDUSTRIE CHIMICHE		ADDETTI AI LABORATORI E MANIFATT. TABACCHI		ADDETTI ALLE INDUSTRIE POLIGRAFICHE		NUMERI DELL'ELENCO NOSOLOGICO (Nom. intern.)
MF	F	MF	F	MF	F	MF	F	MF	F	MF	F	MF	F	MF	F	MF	F	
13	14	15	16	17	18	19	20	21	22	23	24	25	26	27	28	29	30	
849	2	1.104	2	161	73	20	11	348	129	30	3	16	3	10	10	55	1	
132	—	148	1	25	9	2	—	66	18	6	—	1	—	1	1	7	—	106
530	2	710	—	113	57	17	11	221	87	20	1	10	1	9	9	34	1	107, 108, 109
44	—	71	—	7	2	—	—	22	8	2	1	1	1	—	—	5	—	110
143	—	175	1	16	5	1	—	39	16	2	1	4	1	—	—	9	—	104, 105, dal 111 al 114
487	1	575	5	119	67	18	7	193	64	21	1	12	1	9	7	29	—	
122	—	154	—	22	8	4	1	35	1	7	—	3	—	1	—	8	—	117
52	—	87	2	17	9	2	—	23	7	2	1	2	—	2	2	2	—	120
34	1	58	—	22	15	1	1	27	18	2	—	1	—	1	1	3	—	121
66	—	87	—	12	9	1	—	17	7	3	—	1	1	—	—	4	—	122
102	—	72	2	8	—	3	—	42	7	4	—	—	—	1	—	7	—	124
40	—	53	1	14	9	3	2	25	12	—	—	4	—	2	2	2	—	125, 126, 127
71	—	64	—	24	17	4	3	24	12	3	—	1	—	2	2	3	—	115, 116, 118, 123, 128, 129
300	—	276	—	47	30	10	8	134	49	5	—	7	—	3	3	19	1	
170	—	173	—	36	24	7	5	90	38	5	—	6	—	3	3	12	—	130, 131, 132
17	—	15	—	1	1	2	2	11	6	—	—	1	—	—	—	2	—	133
5	—	9	—	4	4	—	—	4	1	—	—	—	—	—	—	—	—	134
22	—	23	—	1	—	—	—	2	—	—	—	—	—	—	—	—	—	135
4	—	9	—	—	—	—	—	1	—	—	—	—	—	—	—	—	—	136
80	—	46	—	4	—	—	—	22	—	—	—	—	—	—	—	4	—	137
2	—	1	—	1	1	1	1	4	4	—	—	—	—	—	—	1	1	138, 139
—	—	—	—	23	23	1	1	13	13	—	—	1	1	5	5	—	—	
—	—	—	—	2	2	—	—	3	3	—	—	—	—	—	—	—	—	141, 142, 143
—	—	—	—	5	5	—	—	2	2	—	—	—	—	1	1	—	—	144
—	—	—	—	9	9	1	1	3	3	—	—	1	1	—	—	—	—	140, 145
—	—	—	—	4	4	—	—	3	3	—	—	—	—	2	2	—	—	146, 147
—	—	—	—	3	3	—	—	2	2	—	—	—	—	2	2	—	—	148, 149, 150
27	—	34	—	4	2	—	—	8	3	2	1	—	—	1	1	—	—	
27	—	34	—	4	2	—	—	8	3	2	1	—	—	1	1	—	—	151, 152, 153
6	—	13	—	2	2	—	—	5	2	—	—	—	—	—	—	1	—	
6	—	13	—	2	2	—	—	5	2	—	—	—	—	—	—	1	—	154, 155, 156
2	—	2	—	—	—	—	—	—	—	—	—	—	—	—	—	—	—	
2	—	2	—	—	—	—	—	—	—	—	—	—	—	—	—	—	—	157
339	—	330	2	55	29	7	5	130	38	8	—	3	—	1	1	11	—	
339	—	330	2	55	29	7	5	130	38	8	—	3	—	1	1	11	—	162
467	—	824	3	64	22	9	6	92	29	9	—	17	2	3	2	18	1	
64	—	68	—	14	5	5	4	14	8	1	—	1	—	—	—	4	—	dal 163 al 171
7	—	15	—	—	—	—	—	3	3	—	—	—	—	—	—	1	—	dal 172 al 175
342	—	643	3	43	16	4	2	54	13	4	—	15	2	3	2	10	1	dal 176 al 194
30	—	45	—	3	1	—	—	9	1	2	—	—	—	—	—	1	—	195
24	—	52	—	3	—	—	—	12	4	2	—	1	—	—	—	2	—	196, 197
—	—	1	—	1	—	—	—	—	—	—	—	—	—	—	—	—	—	198
121	—	118	—	13	3	3	3	36	10	5	—	6	1	—	—	7	—	
121	—	118	—	13	3	3	3	36	10	5	—	6	1	—	—	7	—	199, 200
6.330	10	7.265	24	1.472	820	250	154	2.890	1.248	201	9	155	26	109	104	416	11	

Segue Tav. 87. — Morti in età di 15 anni ed oltre (\*) secondo  
Segue Anno

NUMERI DELL'ELENCO NOSOLOGICO (Nom. interm.)	CAUSE DI MORTE	ADDETTI ALLE INDUSTRIE DELLA CARTA		OPERAI NON SPECIFICATI		COCCHIERI, CARRETTIERI, ECC.		FERROVIERI, TRAMVIERI, CON- DUTTORI AUTO- MOBILI, ADDETTI AI TRASP. AEREI		MARINAI, BARCAIUOLI, PESCATORI, ECC.	
		MF	F	MF	F	MF	F	MF	F	MF	F
		3	4	5	6	7	8	9	10	11	12
	<b>I. - Malattie infettive e parassitarie . . . . .</b>	<b>65</b>	<b>21</b>	<b>2.149</b>	<b>700</b>	<b>209</b>		<b>411</b>		<b>112</b>	
1, 2	Febbre tifoidea (tifo addominale) e paratifi . . . . .	5	3	209	117	15		20		13	
3	Tifo petecchiale . . . . .	—	—	—	—	—		—		—	
7	Morbillo . . . . .	—	—	6	—	1		—		—	
8	Scarlattina . . . . .	—	—	1	—	—		—		—	
9	Tosse convulsa . . . . .	—	—	1	—	—		—		—	
10	Difterite . . . . .	—	—	2	—	—		1		—	
11	Influenza . . . . .	4	1	51	6	9		7		8	
13,	Dissenteria . . . . .	—	—	2	—	—		—		—	
23	Tubercolosi dell'apparato respiratorio (compresi i gangli tracheo-bronchiali) . . . . .	44	14	1.451	454	132		293		124	
dal 24	Ogni altra forma di tubercolosi . . . . .	9	3	237	88	16		27		7	
al 32	Sifilide . . . . .	1	—	46	7	11		21		6	
34	Infezione purulenta e setticemia, non puerperali . . . . .	2	—	67	17	13		19		5	
36	Malaria . . . . .	—	—	9	—	3		9		2	
dal 39	Malattie dovute a protozoi od elminti . . . . .	—	—	6	1	—		1		2	
al 42											
4, 5, 12,	Altre malattie infettive e parassitarie . . . . .	—	—	61	10	9		13		7	
dal 15											
al 22,											
33,											
35, 37, 43,											
44											
	<b>II. - Tumori (neoplasie) . . . . .</b>	<b>27</b>	<b>7</b>	<b>882</b>	<b>123</b>	<b>195</b>		<b>242</b>		<b>123</b>	
dal 45	Cancri ed altri tumori maligni . . . . .	27	7	820	106	189		226		120	
al 53	Tumori non maligni (o il cui carattere maligno non è specificato) . . . . .	—	—	62	17	6		16		3	
54, 55											
	<b>III. - Malattie reumatiche della nutrizione, delle ghiandole endocrine e altre malattie generali . . . . .</b>	<b>7</b>	<b>1</b>	<b>124</b>	<b>21</b>	<b>32</b>		<b>34</b>		<b>18</b>	
56	Reumatismo articolare acuto . . . . .	3	1	48	11	5		8		4	
57, 58	Reumatismo cronico e gotta . . . . .	1	—	12	2	6		4		2	
59	Diabete mellito . . . . .	2	—	47	3	17		18		11	
dal 60	Avitaminosi . . . . .	—	—	1	—	—		—		—	
al 64	Malattie della ghiandola tiroide e delle ghiandole paratiroidei . . . . .	—	—	5	3	1		2		—	
66		—	—	11	2	3		2		1	
65, 67, 68,	Altre malattie generali . . . . .	1	—	—	—	—		—		—	
69											
	<b>IV. - Malattie del sangue e degli organi ematopoietici . . . . .</b>	<b>1</b>	<b>1</b>	<b>66</b>	<b>16</b>	<b>8</b>		<b>16</b>		<b>6</b>	
71	Anemie perniciose ed altre . . . . .	—	—	14	4	4		2		3	
70, 72, 73,	Leucemie, aleucemie ed altre malattie del sangue e degli organi ematopoietici . . . . .	1	1	52	12	4		14		3	
74											
	<b>V. - Avvelenamenti cronici e intossicazioni . . . . .</b>			<b>16</b>		<b>6</b>		<b>5</b>		<b>3</b>	
75	Alcolismo acuto e cronico . . . . .	—	—	11	—	6		5		3	
76, 77	Avvelenamenti cronici . . . . .	—	—	5	—	—		—		—	
	<b>VI. - Malattie del sistema nervoso e degli organi dei senzi . . . . .</b>	<b>33</b>	<b>5</b>	<b>999</b>	<b>68</b>	<b>329</b>		<b>226</b>		<b>239</b>	
79	Meningite semplice . . . . .	1	1	31	7	1		14		3	
80	Atassia locomotrice progressiva . . . . .	1	—	6	1	1		5		—	
82	Emorragia cerebrale, embolia e trombosi cerebrale . . . . .	29	4	725	34	298		144		215	
83	Paralisi progressiva degli alienati . . . . .	1	—	46	1	8		25		7	
84	Demenza precoce ed altre psicosi . . . . .	—	—	77	10	7		17		7	
85	Epilessia . . . . .	—	—	41	5	5		3		2	
78- 81- 86,	Altre malattie del sistema nervoso . . . . .	1	—	57	9	8		13		4	
87	Malattie dell'occhio, dell'orecchio e dei loro annessi . . . . .	—	—	16	1	1		5		1	
88, 89											
	<b>VII. - Malattie dell'apparato circolatorio . . . . .</b>	<b>39</b>	<b>5</b>	<b>1.197</b>	<b>111</b>	<b>383</b>		<b>246</b>		<b>273</b>	
90	Pericardite . . . . .	1	—	5	2	1		2		1	
91	Endocardite acuta . . . . .	1	1	11	4	—		1		1	
92	Endocardite cronica, comprese le affezioni valvolari . . . . .	4	—	247	40	93		50		46	
93	Malattie del miocardio . . . . .	15	1	400	37	119		72		105	
94	Malattie delle arterie coronarie e angina pectoris . . . . .	5	—	97	2	32		48		17	
95	Altre malattie del cuore . . . . .	7	2	214	16	61		37		37	
96	Aneurisma, escluso l'aneurisma del cuore . . . . .	—	—	16	1	4		3		4	
97, 98	Arteriosclerosi (eccettuate le malattie delle arterie co- ronarie) e cangrena . . . . .	6	1	179	5	62		24		57	
dal 99	Altre malattie dell'apparato circolatorio . . . . .	—	—	28	4	11		9		5	
al 103											

(\*) Esclusa l'età ignota.

le cause, il sesso e la professione o condizione. — Italia.

1941

ADDETTI ALLA CURA DELLA PERSONA		ADDETTI ALLA ACCONCIATURA DELLA PERSONA		ADDETTI AI SERVIZI DOMESTICI		GARZONI E CAMERIERI ADDETTI AI SERVIZI PUBBLICI		FACCHINI, SPAZZINI, CANTONIERI		VENDITORI AMBULANTI, SALTIMBANCHI, VENTURIERI		PERSONALE SUBALTERNO DELLO STATO E DI ALTRI ENTI PUBBLICI		ESERCITO, MARINA, AERONAUTICA (escl. gli Uff.)		GUARDIE DI FINANZA E MILIZIA (escl. gli Uff.)		NUMERI DELL'ELENCO NOSOLOGICO (Nom. interm.)
MF	F	MF	F	MF	F	MF	F	MF	F	MF	F	MF	F	MF	F	MF	F	
13	14	15	16	17	18	19	20	21	22	23	24	25	26	27	28	29	30	
79	42	286	10	620	390	465	37	259	14	266	21	154	29	913		60		1, 2
11	8	14	1	46	38	40	6	15	2	11	3	9	4	148		8		3
																		7
				1	1							1		34				8
														3				9
1	1			3	3	1	1							3				10
1				32	23	24	1	13	1	9	1	5		18		2		11
				2	2			2						7				13
53	24	230	8	415	245	298	21	174	8	186	10	104	18	357		37		23
8	7	24	1	66	47	59	6	19	3	24	1	17	4	221		4		dal 24 al 32
1	1	6		21	10	9	1	12		20	2	6	1	7		1		34
1		3		21	13	25	1	13		10	1	9	2	40		3		36
		1		5	3	4		1		1				43		4		38
1				1				1										dal 39 al 42
2	1	2		7	5	5		9		5	3	3		32		1		4, 5, 12, dal 15 al 22, 33
59	29	70		392	250	180	2	283	25	135	15	107	16	54		6		35, 37, 43, 44
55	25	66		362	224	174	2	268	24	125	13	101	16	45		6		dal 45 al 53
4	4	4		30	26	6		15	1	10	2	6		9				54, 55
5	1	23		57	30	34	3	31	5	24	4	23	6	39		3		56
1		3		7	3	11	2	12	1	5	1	5	1	23		2		57, 58
4	1	17		6	5	6		9	2			2						59
				35	17	17	1	9	2	18	3	14	3	9		1		dal 60 al 64
																		66
				3	1									1				65, 67, 68, 69
				6	4			1		1		2	2	6				
		9		18	8	10	2	11		5		8	3	27		4		71
		2		5	2	1		3		2		1		10		1		70, 72, 73, 74
		7		13	6	9	2	8		3		7	3	17		3		
2	1	3		5	1	4		9	1	4		5		2		1		75
1		3		4	1	4		9	1	4		4		2		1		76, 77
1	1			1								1						
31	10	108	1	429	238	275	6	273	18	198	18	114	10	122		16		79
1		3		13	7	8	1	6		3		4	1	37		2		80
1	1	3		1		3		3		1				2				82
24	6	83	1	355	202	211	3	222	15	159	16	90	9	18		6		83
2	1	5		22	7	10		13	1	11	1	5		10		3		84
		6		17	13	16		12	1	8	1	5		11		1		85
		1		8	4	10		6		4		3		6		1		78, 81, 86, 87
2	2	4		10	4	11	2	8	1	8		4		22		2		88, 89
1		3		3	1	6		3		4		3		16		1		
55	15	150	3	633	334	347	9	359	43	335	32	170	25	78		15		90
				1	1	3				1		1		1		1		91
1	1	1		3	3	1		2				1		3				92
11	2	47	2	136	78	81	2	71	7	60	8	28	5	20		2		93
22	9	43	1	228	125	113	5	135	19	135	16	66	8	22		2		94
5		17		44	9	22		20	1	28	1	17	3	8		5		95
9	2	20		112	67	67	2	70	12	59	4	22	5	17		4		96
2	1	1		6	2	5		3		4	1	4						
5		16		80	41	45		47	4	40	2	25	4					97, 98
		5		23	8	10		11		8		6		7		1		dal 99 al 103

Segue Tav. 87. — Morti in età di 15 anni ed oltre (\*) secondo  
Segue Anno

NUMERI DELL'ELENCO NOSOLOGICO (Nom. interm.)	CAUSE DI MORTE	ADDETTI ALLE INDUSTRIE DELLA CARTA		OPERAI NON SPECIFICATI		COCCHIERI, CARRETTIERI, ECC.		FERROVIERI, TRAMVIERI, CON- DUTTORI AUTO- MOBILI, ADDETTI AI TRASP. AEREI		MARINAI, BARCAIUOLI, PESCATORI, ECC.	
		MF	F	MF	F	MF	F	MF	F	MF	F
		3	4	5	6	7	8	9	10	11	12
	<b>VIII. - Malattie dell'apparato respiratorio . . . . .</b>	<b>14</b>	<b>2</b>	<b>1.097</b>	<b>93</b>	<b>299</b>		<b>235</b>		<b>175</b>	
106	Bronchiti . . . . .	3	1	128	9	45		32		24	
107, 108, 109	Polmoniti . . . . .	9	1	732	67	189		151		118	
110	Pleuriti . . . . .	1	—	78	12	14		15		4	
104, 105, dal 111 al 114	Altre malattie dell'apparato respiratorio, esclusa la tbc.	1	—	159	—	51		37		29	
	<b>IX. - Malattie dell'apparato digerente . . . . .</b>	<b>19</b>	<b>7</b>	<b>701</b>	<b>120</b>	<b>153</b>		<b>204</b>		<b>108</b>	
117	Ulcera dello stomaco o del duodeno . . . . .	—	—	170	7	26		65		19	
120	Enteriti e ulcere intestinali (2 anni e oltre) . . . . .	2	—	62	10	30		16		20	
121	Appendicite . . . . .	3	2	108	35	7		21		9	
122	Ernia, occlusione intestinale . . . . .	6	3	107	15	29		20		15	
124	Cirrosi del fegato . . . . .	5	—	86	1	41		35		20	
125, 126, 127	Altre malattie del fegato e delle vie biliari, compresi i calcoli biliari . . . . .	3	2	62	20	7		16		7	
115, 116, 118, 123, 128, 129	Altre malattie dell'apparato digerente . . . . .	—	—	106	32	13		31		18	
	<b>X. - Malattie dell'apparato urinario e dell'apparato genitale . . . . .</b>	<b>16</b>	<b>1</b>	<b>338</b>	<b>44</b>	<b>97</b>		<b>94</b>		<b>71</b>	
130, 131, 132	Nefriti . . . . .	12	—	210	25	62		71		49	
133	Altre malattie dei reni, dei bacinetti e degli ureteri (non comprese le malattie dei reni, da gravidanza) . . . . .	1	—	19	9	3		4		3	
134	Calcolosi delle vie urinarie . . . . .	—	—	11	2	5		4		2	
135	Malattie della vescica, esclusi i tumori . . . . .	1	—	16	—	10		4		5	
136	Malattie dell'uretra, accesso urinoso, ecc. . . . .	—	—	12	—	2		4		1	
137	Malattie della prostata . . . . .	1	—	61	—	13		7		11	
138, 139	Malattie degli organi genitali, non indicate come veneree	1	1	9	8	2		—		—	
	<b>XI. - Malattie della gravidanza, parto e puerperio . . . . .</b>	<b>1</b>	<b>1</b>	<b>34</b>	<b>34</b>						
141, 142, 143	Accidenti della gravidanza . . . . .	—	—	3	3	—		—		—	
144	Emorragia puerperale . . . . .	—	—	6	6	—		—		—	
140, 145	Setticemia e infezioni puerperali . . . . .	—	—	13	13	—		—		—	
146, 147	Tossimia della gravidanza (albuminuria e eclampsia)	—	—	11	11	—		—		—	
148, 149, 150	Altre malattie puerperali . . . . .	1	1	1	1	—		—		—	
	<b>XII. - Malattie della pelle e del tessuto cellulare . . . . .</b>	<b>1</b>	<b>1</b>	<b>54</b>	<b>8</b>	<b>17</b>		<b>13</b>		<b>10</b>	
151, 152, 153	Malattie della pelle e del tessuto cellulare . . . . .	1	1	54	8	17		13		10	
	<b>XIII. - Malattie dell'ossa e degli organi della locomozione . . . . .</b>			<b>18</b>	<b>3</b>	<b>2</b>		<b>2</b>			
154, 155, 156	Malattie delle ossa e degli organi della locomozione (esclusa la tbc. e il reumatismo) . . . . .	—	—	18	3	2		2		—	
	<b>XIV. - Vizi di conformazione congeniti . . . . .</b>			<b>3</b>	<b>1</b>			<b>2</b>			
157	Vizi di conformazione congeniti . . . . .	—	—	3	1	—		2		—	
	<b>XVI. - Senilità . . . . .</b>	<b>7</b>		<b>268</b>	<b>6</b>	<b>138</b>		<b>27</b>		<b>158</b>	
162	Senilità . . . . .	7	—	268	6	138		27		158	
	<b>XVII. - Morti violente e accidentali . . . . .</b>	<b>18</b>		<b>899</b>	<b>72</b>	<b>199</b>		<b>348</b>		<b>125</b>	
dal 163 al 171	Suicidi . . . . .	2	—	83	18	15		26		7	
dal 172 al 175	Omicidi (1) . . . . .	—	—	14	2	7		6		1	
dal 176 al 194	Morti accidentali . . . . .	12	—	704	48	159		284		98	
195	Altre morti violente di cui la natura (suicidio, omicidio, accidente) è sconosciuta . . . . .	3	—	50	1	12		8		7	
196, 197	Ferite di guerra, compresa l'esecuzione di civili da parte di armate belligeranti . . . . .	1	—	47	3	6		23		12	
198	Esecuzione giudiziaria . . . . .	—	—	1	—	—		1		—	
	<b>XVIII. - Cause di morte non determinate . . . . .</b>	<b>4</b>	<b>1</b>	<b>168</b>	<b>9</b>	<b>51</b>		<b>59</b>		<b>32</b>	
199, 200	Cause non specificate o mal definite . . . . .	4	1	168	9	51		59		32	
	<b>COMPLESSO . . . . .</b>	<b>252</b>	<b>53</b>	<b>9.013</b>	<b>1.429</b>	<b>2.118</b>		<b>2.164</b>		<b>1.515</b>	

(\*) Esclusa l'età ignota.

(1) Cfr. la nota (1) a pag. 190.

le cause, il sesso e la professione o condizione. — Italia.

1941

ADDETTI ALLA CURA DELLA PERSONA		ADDETTI ALLA ACCONCIATURA DELLA PERSONA		ADDETTI AI SERVIZI DOMESTICI		GARZONI E CAMERIERI ADDETTI AI SERVIZI PUBBLICI		FACCHINI, SPAZZINI, CANTONIERI		VENDITORI AMBULANTI, SALTIMBANCHI, VENTURIERI		PERSONALE SUBALTERNO DELLO STATO E DI ALTRI ENTI PUBBLICI		ESERCITO, MARINA, AERONAUTICA (escl. gli Uff.)		GUARDIE DI FINANZA E MILIZIA (escl. gli Uff.)		NUMERI DELL'ELENCO NOSOLOGICO (Nom. interm.)
MF	F	MF	F	MF	F	MF	F	MF	F	MF	F	MF	F	MF	F	MF	F	
13	14	15	16	17	18	19	20	21	22	23	24	25	26	27	28	29	30	
34	10	129	5	429	221	278	5	336	24	252	10	121	10	344	—	22	—	
2	1	28	—	71	41	44	1	54	4	37	2	14	1	10	—	1	—	106
24	7	74	5	293	152	183	4	225	18	171	8	83	8	226	—	16	—	107, 108, 109
4	—	5	—	26	13	10	—	12	—	11	—	9	1	60	—	2	—	110
4	2	22	—	39	15	41	—	45	2	33	—	15	—	48	—	3	—	104, 105, dal 111 al 114
24	9	73	3	238	124	163	3	139	8	143	11	77	3	273	—	15	—	
8	2	20	—	31	11	27	—	34	—	28	1	23	—	53	—	4	—	117
3	1	7	—	30	18	18	—	28	2	21	1	6	—	39	—	—	—	120
.1	—	9	1	26	16	23	1	5	—	8	2	5	1	71	—	1	—	121
3	1	8	—	46	28	19	—	22	2	20	—	9	1	15	—	4	—	122
5	2	10	—	53	14	36	—	30	2	34	1	16	—	8	—	—	—	124
2	2	11	1	14	11	11	1	6	—	15	3	8	—	27	—	5	—	125, 126, 127
2	1	8	1	38	26	29	1	14	2	17	3	10	1	60	—	1	—	115, 116, 118, 123, 128, 129
13	4	47	2	135	82	78	2	71	6	83	2	46	7	71	—	10	—	
9	2	31	2	101	69	55	2	47	4	62	2	29	6	58	—	8	—	130, 131, 132
—	—	3	—	5	2	2	—	4	1	6	—	6	—	5	—	1	—	133
1	1	—	—	5	3	1	—	3	—	2	—	2	1	4	—	—	—	134
—	—	3	—	5	1	6	—	4	—	2	—	2	—	1	—	1	—	135
—	—	2	—	2	—	2	—	4	—	1	—	2	—	1	—	—	—	136
2	—	8	—	10	—	12	—	8	—	10	—	5	—	2	—	—	—	137
1	1	—	—	7	7	—	—	1	1	—	—	—	—	—	—	—	—	138, 139
—	—	3	3	15	15	—	—	1	1	—	—	1	1	—	—	—	—	
—	—	1	1	—	—	—	—	—	—	—	—	—	—	—	—	—	—	141, 142, 143
—	—	—	—	—	—	—	—	—	—	—	—	—	—	—	—	—	—	144
—	—	—	—	8	8	—	—	—	—	—	—	1	1	—	—	—	—	140, 145
—	—	—	—	4	4	—	—	—	—	—	—	—	—	—	—	—	—	146, 147
—	—	2	2	3	3	—	—	1	1	—	—	—	—	—	—	—	—	148, 149, 150
1	—	3	—	16	9	10	—	10	1	7	—	4	1	17	—	2	—	
1	—	3	—	16	9	10	—	10	1	7	—	4	1	17	—	2	—	151, 152, 153
—	—	3	—	5	5	5	—	3	—	1	—	1	—	3	—	1	—	
—	—	3	—	5	5	5	—	3	—	1	—	1	—	3	—	1	—	154, 155, 156
—	—	2	—	—	—	1	—	—	—	—	—	—	—	1	—	—	—	
—	—	2	—	—	—	1	—	—	—	—	—	—	—	1	—	—	—	157
6	4	40	—	185	104	91	6	99	13	91	7	48	9	1	—	1	—	
6	4	40	—	185	104	91	6	99	13	91	7	48	9	1	—	1	—	162
17	3	35	2	145	81	140	3	125	6	90	6	42	3	966	—	78	—	
3	2	12	2	37	25	26	1	18	1	13	—	9	—	67	—	11	—	dal 163 al 171
—	—	3	—	6	5	4	1	1	—	3	—	—	—	7	—	1	—	dal 172 al 175
9	—	19	—	83	38	94	—	91	5	59	6	30	2	538	—	36	—	dal 176 al 194
3	—	—	—	10	8	6	1	5	—	9	—	—	—	21	—	5	—	195
2	1	1	—	8	5	10	—	10	—	6	—	3	1	333	—	25	—	196, 197
—	—	—	—	1	—	—	—	—	—	—	—	—	—	—	—	—	—	198
2	1	9	—	56	34	45	3	39	2	33	1	15	1	44	—	9	—	
2	1	9	—	56	34	45	3	39	2	33	1	15	1	44	—	9	—	199, 200
328	129	993	29	3.378	1.926	2.126	81	2.048	167	1.667	127	936	124	2.955	—	243	—	

Segue Tav. 87. — Morti in età di 15 anni ed oltre (\*) secondo  
Segue Anno

NUMERI DELL'ELENCO NOSOLOGICO (Nom. interm.)	CAUSE DI MORTE	ALTRI CORPI ARMATI DELLO STATO E DI ENTI PUBBL. (escl. gli Uff.)		CULTO CATTOLICO ED ALTRI CULTI		INSEGNANTI		PROFESSIONI LIBERALI		ARTI SANITARIE	
		MF	F	MF	F	MF	F	MF	F	MF	F
		3	4	5	6	7	8	9	10	11	12
	<b>I. - Malattie infettive e parassitarie . . . . .</b>	<b>87</b>	—	<b>472</b>	<b>359</b>	<b>214</b>	<b>120</b>	<b>197</b>	<b>5</b>	<b>114</b>	<b>24</b>
1, 2	Febbre tifoidea (tifo addominale) e paratifi . . . . .	6	—	19	13	26	22	14	—	7	1
3	Tifo petecchiale . . . . .	—	—	—	—	—	—	—	—	—	—
7	Morbillo . . . . .	—	—	—	—	—	—	—	—	—	—
8	Scarlattina . . . . .	1	—	—	—	—	—	—	—	—	—
9	Tosse convulsa . . . . .	—	—	—	—	—	—	—	—	—	—
10	Difterite . . . . .	—	—	—	—	—	—	—	—	1	—
11	Influenza . . . . .	5	—	56	38	9	4	22	—	11	2
13	Dissenteria . . . . .	1	—	—	—	—	—	1	—	—	—
23	Tubercolosi dell'apparato respiratorio (compresi i gangli tracheo-bronchiali) . . . . .	57	—	277	219	135	68	115	4	61	14
dal 24 al 32	Ogni altra forma di tubercolosi . . . . .	10	—	81	69	26	18	16	—	12	3
34	Sifilide . . . . .	2	—	1	1	1	—	9	—	1	—
36	Infezione purulenta e setticemia, non puerperali . . . . .	4	—	30	16	11	4	10	—	12	2
38	Malaria . . . . .	—	—	1	1	—	—	—	—	4	1
dal 39 al 42	Malattie dovute a protozoi od elminti . . . . .	—	—	1	1	—	—	3	—	—	—
4, 5, 12, dal 15 al 22, 33, 35, 37, 43, 44	Altre malattie infettive e parassitarie . . . . .	1	—	6	1	6	4	6	1	5	1
	<b>II. - Tumori (neoplasie) . . . . .</b>	<b>46</b>	—	<b>370</b>	<b>217</b>	<b>178</b>	<b>124</b>	<b>191</b>	<b>2</b>	<b>141</b>	<b>36</b>
dal 45 al 53	Cancri ed altri tumori maligni . . . . .	41	—	346	202	162	109	183	2	128	32
54, 55	Tumori non maligni (o il cui carattere maligno non è specificato) . . . . .	5	—	24	15	16	15	8	—	13	4
	<b>III. - Malattie reumatiche della nutrizione, delle ghiande endocrine e altre malattie generali. . . . .</b>	<b>10</b>	—	<b>143</b>	<b>47</b>	<b>38</b>	<b>20</b>	<b>52</b>	—	<b>58</b>	<b>15</b>
56	Reumatismo articolare acuto . . . . .	3	—	13	8	8	3	7	—	6	3
57, 58	Reumatismo cronico e gotta . . . . .	—	—	17	11	3	1	6	—	3	2
59	Diabete mellito . . . . .	6	—	105	22	19	10	38	—	47	10
dal 60 al 64	Avitaminosi . . . . .	—	—	1	1	—	—	—	—	—	—
66	Malattie della ghiandola tiroide e delle ghiandole paratiroidi . . . . .	—	—	3	2	4	3	1	—	—	—
65, 67, 68, 69	Altre malattie generali . . . . .	1	—	4	3	4	3	—	—	2	—
	<b>IV. - Malattie del sangue e degli organi ematopoietici</b>	<b>4</b>	—	<b>18</b>	<b>8</b>	<b>12</b>	<b>6</b>	<b>13</b>	—	<b>14</b>	<b>1</b>
71	Anemie perniciose ed altre . . . . .	2	—	9	5	2	1	1	—	4	1
70, 72, 73, 74	Leucemie, aleucemie ed altre malattie del sangue e degli organi ematopoietici . . . . .	2	—	9	3	10	5	12	—	10	—
	<b>V. - Avvelenamenti cronici e intossicazioni . . . . .</b>	—	—	—	—	<b>2</b>	<b>1</b>	—	—	<b>3</b>	—
75	Alcolismo acuto e cronico . . . . .	—	—	—	—	2	1	—	—	2	—
76, 77	Avvelenamenti cronici . . . . .	—	—	—	—	—	—	—	—	1	—
	<b>VI. - Malattie del sistema nervoso e degli organi dei sensi . . . . .</b>	<b>44</b>	—	<b>485</b>	<b>206</b>	<b>165</b>	<b>83</b>	<b>217</b>	<b>2</b>	<b>171</b>	<b>31</b>
79	Meningite semplice . . . . .	1	—	5	3	6	4	5	—	3	—
80	Atassia locomotrice progressiva . . . . .	3	—	—	—	1	—	2	—	—	—
82	Emorragia cerebrale, embolia e trombosi cerebrale. . . . .	30	—	446	188	128	56	176	2	149	24
83	Paralisi progressiva degli alienati . . . . .	6	—	2	—	3	1	11	—	3	2
84	Demenza precoce ed altre psicosi . . . . .	2	—	12	9	11	10	13	—	4	—
85	Epilessia . . . . .	—	—	1	—	3	2	—	—	—	—
78, 81, 86, 87	Altre malattie del sistema nervoso . . . . .	2	—	17	5	12	10	10	—	11	5
88, 89	Malattie dell'occhio, dell'orecchio e dei loro annessi. . . . .	—	—	2	1	1	—	—	—	1	—
	<b>VII. - Malattie dell'apparato circolatorio. . . . .</b>	<b>53</b>	—	<b>713</b>	<b>376</b>	<b>215</b>	<b>101</b>	<b>384</b>	<b>3</b>	<b>289</b>	<b>49</b>
90	Pericardite . . . . .	—	—	1	1	1	—	2	—	1	—
91	Endocardite acuta . . . . .	—	—	2	1	6	4	1	—	6	3
92	Endocardite cronica, comprese le affezioni valvolari. . . . .	9	—	116	71	46	31	45	1	36	10
93	Malattie del miocardio . . . . .	21	—	305	166	69	27	134	—	98	17
94	Malattie delle arterie coronarie e angina pectoris . . . . .	12	—	64	18	31	7	95	1	67	5
95	Altre malattie del cuore . . . . .	5	—	115	65	25	14	44	1	41	7
96	Aneurisma, escluso l'aneurisma del cuore . . . . .	—	—	4	1	2	—	7	—	2	—
97, 98	Arteriosclerosi (eccettuate le malattie delle arterie co- ronarie) e cangrena . . . . .	6	—	93	45	27	13	48	—	31	5
dal 99 al 103	Altre malattie dell'apparato circolatorio . . . . .	—	—	13	8	8	5	8	—	7	2

(\*) Esclusa l'età ignota.

le cause, il sesso e la professione o condizione. — Italia.

1941

ARTI BELLE		UFFICIALI DELLE FORZE ARMATE, DI TERRA, DI MARE E D'ARIA		IMPIEGATI PUBBLICI E PRIVATI		PENSIONATI E VETERANI		PROPRIETARI E BENESTANTI		STUDENTI		ATTENDENTI A CASA		DISOCCUPATI, INVALIDI, RICOVERATI, ECC.		PROFESSIONE IGNOTA		NUMERI DELL'ELENCO NOSOLOGICO (Nom. interm.)
MF	F	MF	F	MF	F	MF	F	MF	F	MF	F	MF	F	MF	F	MF	F	
13	14	15	16	17	18	19	20	21	22	23	24	25	26	27	28	29	30	
163	12	57		1.482	275	1.172	276	521	174	1.072	299	16.330	16.330	1.924	643	516	155	1, 2
8		10		81	28	17	4	22	8	174	63	1.611	1.611	21	9	52	18	3
												1	1					7
												9	9	1				8
				2								16	16	2				9
																		10
7	1	6		73	4	361	120	185	71	21	4	1.944	1.944	411	179	39	8	11
				3		2		2	1	1	1	22	22	4	2	1		13
109	8	25		1.028	194	458	76	150	42	602	155	8.761	8.761	700	145	295	94	23
14	1	5		151	37	86	20	34	13	211	62	2.040	2.040	248	96	56	16	dal 24 al 32
15	2	2		45		42		17		2	1	209	209	79	14	7		34
7		4		47	4	132	45	73	27	30	8	1.024	1.024	290	137	33	11	36
		5		6		10		2		1		121	121	7	3	10		38
				4	1	6	1	1		1		57	57	5	2	3	1	dal 39 al 42
3				32	7	56	10	34	11	25	4	491	491	156	56	17	7	4, 5, 12, dal 15 al 22, 33, 35, 37, 43, 44
82	6	43		806	98	2.551	835	1.159	424	43	6	17.105	17.105	1.812	625	262	84	
79	5	40		756	88	2.455	607	1.107	404	31	5	15.979	15.979	1.720	585	249	80	al 45 al 53
3	1	3		50	10	96	28	52	20	12	1	1.126	1.126	92	40	13	4	54, 55
18		10		154	17	482	149	364	109	56	10	3.997	3.997	566	247	58	22	
3		3		37	10	52	18	30	8	40	5	793	793	105	45	12	4	56
1				7	1	78	38	52	16	2		726	726	223	120	12	6	57, 58
12		5		93	3	330	89	262	72	8	1	2.048	2.048	180	56	23	8	59
				1		3		2	2	1		39	39	15	7	1		dal 60 al 64
		1		7	3	8	3	9	6	1	1	237	237	28	14	5	3	66
2		1		9		11	1	9	5	4	3	154	154	15	5	5	1	65, 67, 68, 69
8	1	6		63	9	81	16	61	24	38	6	908	908	74	22	25	6	
4	1			11		36	6	25	9	2		343	343	48	18	8	3	71
4		6		52	9	45	10	36	15	36	6	565	565	26	4	17	3	70, 72, 73, 74
1				9		26	1	11	1			56	56	45	3	4		
1				9		23	1	11	1			48	48	44	3	4		75
						3						8	8	1				76, 77
122	4	38		738	45	4.735	1.156	2.080	485	91	25	25.275	25.275	6.943	2.235	667	142	
4		1		40	7	18	5	10	4	30	8	276	276	30	8	14	3	79
3				6		29	2	6				44	44	37	6	1	1	80
86	2	26		535	25	4.413	1.105	1.935	454	10	3	22.788	22.788	5.479	1.798	476	111	82
7		1		52	1	58	4	14		1		146	146	156	24	22	1	83
12	2	5		41	4	38	5	22	3	9	4	674	674	476	181	75	11	84
4		2		19	3	26	7	11	1	11		386	386	356	90	40	6	85
5		3		34	4	143	27	76	23	26	8	852	852	400	125	31	8	78, 81, 86, 87
1				11	1	10	1	6		4	2	109	109	9	3	8	1	88, 89
176	7	63		1.142	63	6.252	1.805	2.853	815	127	31	40.294	40.294	8.381	3.381	748	244	
				4		3	2	3		2		43	43	4	2	1	1	90
2		2		22	8	4	1	4	1	8	2	232	232	16	5	7	3	91
26	1	5		185	23	874	310	408	131	76	18	9.634	9.634	1.174	546	154	46	92
64	3	17		336	13	2.523	744	1.069	335	13	6	15.647	15.647	3.326	1.368	224	84	93
22	1	16		237	4	385	53	280	71	2		1.138	1.138	145	42	47	8	94
29		12		167	9	1.030	344	408	128	26	5	7.601	7.601	1.431	601	154	55	95
2		1		21		56	8	23	1			126	126	21	10	5	1	96
22	2	9		110	5	1.247	315	590	133			5.262	5.262	2.148	776	140	43	97, 98
9		1		60	1	139	28	68	15			611	611	116	31	16	3	dal 99 al 103

Segue Tav. 87. — Morti in età di 15 anni ed oltre (\*) secondo  
Segue Anno

NUMERI DELL'ELENCO NOSOLOGICO (Nom. interm.)	CAUSE DI MORTE	ALTRI CORPI ARMATI DELLO STATO E DI ENTI PUBBL. (escl. gli Uff.)		CULTO CATTOLICO E ALTRI CULTI		INSEGNANTI		PROFESSIONI LIBERALI		ARTI SANITARIE	
		MF	F	MF	F	MF	F	MF	F	MF	F
		3	4	5	6	7	8	9	10	11	12
1	2										
	<b>VIII. - Malattie dell'apparato respiratorio</b>	<b>38</b>		<b>428</b>	<b>240</b>	<b>134</b>	<b>72</b>	<b>229</b>	<b>1</b>	<b>135</b>	<b>19</b>
106	Bronchiti	8		57	30	12	3	37		16	3
107, 108, 109	Polmoniti	23		324	185	95	56	146	1	92	14
110	Pleuriti	3		13	11	3	1	15		7	
104, 105 dal 111 al 114	Altre malattie dell'apparato respiratorio, esclusa la tbc.	4		34	14	23	12	31		20	2
	<b>IX. - Malattie dell'apparato digerente</b>	<b>60</b>		<b>234</b>	<b>104</b>	<b>109</b>	<b>60</b>	<b>137</b>		<b>81</b>	<b>16</b>
117	Ulcera dello stomaco o del duodeno	21		31	12	15	2	28		16	3
120	Enteriti e ulcere intestinali (2 anni e oltre)	2		22	15	13	9	7		17	3
121	Appendicite	1		29	10	12	10	23		10	2
122	Ernia, occlusione intestinale	5		35	19	17	11	17		12	2
124	Cirrosi del fegato	14		44	4	14	5	24		10	2
125, 126, 127	Altre malattie del fegato e delle vie biliari, compresi i calcoli biliari	10		33	18	18	12	21		11	3
115, 116, 118, 123, 128, 129	Altre malattie dell'apparato digerente	7		40	26	20	11	17		5	1
	<b>X. - Malattie dell'apparato urinario e dell'apparato genitale</b>	<b>17</b>		<b>213</b>	<b>91</b>	<b>74</b>	<b>28</b>	<b>115</b>	<b>1</b>	<b>92</b>	<b>7</b>
130, 131, 132 133	Nefriti	11		155	82	51	19	71	1	48	5
	Altre malattie dei reni, dei bacinetti e degli ureteri (non comprese le malattie dei reni, da gravidanza)	2		4	2	8	6	7		5	2
134	Calcolosi delle vie urinarie			2	1	2	1	5		3	
135	Malattie della vescica, esclusi i tumori			8	2			4		8	
136	Malattie dell'uretra, ascesso urinoso, ecc			1						2	
137	Malattie della prostata	4		39		11		28		26	
138, 139	Malattie degli organi genitali, non indicate come veneree.			4	4	2	2				
	<b>XI. - Malattie della gravidanza, parto e puerperio</b>					<b>14</b>	<b>14</b>	<b>1</b>	<b>1</b>	<b>1</b>	<b>1</b>
141, 142, 143	Accidenti della gravidanza										
144	Emorragia puerperale					2	2				
140, 145	Setticemia e infezioni puerperali					4	4			1	1
146, 147	Tossiemia della gravidanza (albuminuria e eclampsia)					2	2	1	1		
148, 149, 150	Altre malattie puerperali					6	6				
	<b>XII. - Malattie della pelle e del tessuto cellulare</b>			<b>7</b>	<b>3</b>	<b>4</b>	<b>2</b>	<b>6</b>		<b>9</b>	<b>1</b>
151, 152, 153	Malattie della pelle e del tessuto cellulare			7	3	4	2	6		9	1
	<b>XIII. - Malattie delle ossa e degli organi della locomozione</b>			<b>5</b>	<b>2</b>	<b>1</b>	<b>1</b>	<b>1</b>		<b>3</b>	
154, 155, 156	Malattie delle ossa e degli organi della locomozione (esclusa la tbc. e il reumatismo)			5	2	1	1	1		3	
	<b>XIV. - Vizi di conformazione congeniti</b>			<b>1</b>	<b>1</b>	<b>1</b>	<b>1</b>				
157	Vizi di conformazione congeniti			1	1	1	1				
	<b>XVI. - Senilità</b>	<b>4</b>		<b>181</b>	<b>101</b>	<b>29</b>	<b>15</b>	<b>56</b>		<b>46</b>	<b>11</b>
162	Senilità	4		181	101	29	15	56		46	11
	<b>XVII. - Morti violente e accidentali</b>	<b>44</b>		<b>26</b>	<b>6</b>	<b>33</b>	<b>17</b>	<b>63</b>	<b>2</b>	<b>22</b>	<b>6</b>
dal 163 al 171	Suicidi	5		2		8	5	18	1	10	2
dal 172 al 175	Omicidi (1)	3						4			
dal 176 al 194	Morti accidentali	25		22	5	21	10	35	1	7	3
195	Altre morti violente di cui la natura (suicidio, omicidio accidentale) è sconosciuta	1		2	1	1		1		3	
193, 197	Ferite di guerra, compresa l'esecuzione di civili da parte di armate belligeranti	10				3	2	5		2	1
198	Esecuzione giudiziaria										
	<b>XVIII. - Cause di morte non determinate</b>	<b>15</b>		<b>43</b>	<b>18</b>	<b>17</b>	<b>13</b>	<b>40</b>		<b>20</b>	<b>4</b>
199, 200	Cause non specificate o mal definite	15		43	18	17	13	40		20	4
	COMPLESSO	<b>422</b>		<b>3.339</b>	<b>1.779</b>	<b>1.240</b>	<b>678</b>	<b>1.702</b>	<b>17</b>	<b>1.199</b>	<b>221</b>

(\*) Esclusa l'età ignota.

(1) Cfr. la nota (1) a pag. 190.

le cause, il sesso e la professione o condizione. — Italia.

1941

ARTI BELLE		UFFICIALI DELLE FORZE ARMATE, DI TERRA, DI MARE E D'ARIA		IMPIEGATI PUBBLICI E PRIVATI		PENSIONATI E VETERANI		PROPRIETARI E BENESTANTI		STUDENTI		ATTENDENTI A CASA		DISOCCUPATI, INVALIDI RICOVERATI, ECC.		PROFESSIONE IGNOTA		NUMERI DELL'ELENCO NOSOLOGICO (Nom. intern.)
MF	F	MF	F	MF	F	MF	F	MF	F	MF	F	MF	F	MF	F	MF	F	
13	14	15	16	17	18	19	20	21	22	23	24	25	26	27	28	29	30	
104	—	43	—	787	40	3.328	1.046	1.694	524	187	34	22.082	22.082	4.973	1.668	521	148	
16	—	2	—	80	—	812	259	310	95	12	2	4.935	4.935	1.309	505	118	46	106
66	—	25	—	504	29	2.562	685	1.161	382	130	22	14.625	14.625	3.088	1.030	312	84	107, 108, 109
10	—	8	—	72	6	129	22	60	11	26	4	662	662	98	23	24	10	110
12	—	8	—	131	5	425	80	163	36	19	6	1.860	1.860	428	110	67	8	104, 105 dal 111 al 114
71	2	31	—	563	52	1.249	257	745	181	152	36	8.840	8.840	1.425	390	241	59	
18	—	8	—	149	4	115	8	68	6	7	3	590	590	66	12	25	3	117
5	2	2	—	48	6	256	68	145	38	20	6	2.176	2.176	696	208	68	22	120
5	—	4	—	78	12	38	7	40	12	64	11	639	639	26	9	25	5	121
11	—	3	—	53	8	268	62	149	47	13	3	1.587	1.587	246	70	35	6	122
17	—	7	—	87	1	295	35	151	17	3	—	1.098	1.098	165	24	33	9	124
8	—	2	—	66	7	140	54	109	37	12	2	1.418	1.418	79	26	17	6	125, 126, 127
7	—	5	—	87	14	137	23	83	24	33	11	1.332	1.332	147	41	38	8	115, 116, 118, 123, 128, 129
55	—	17	—	362	26	1.519	250	733	150	41	12	6.506	6.506	1.373	335	154	41	
38	—	10	—	251	20	884	219	442	128	35	8	5.703	5.703	864	306	107	34	130, 131, 132
4	—	2	—	15	1	65	10	33	7	4	2	314	314	47	11	10	3	133
1	—	2	—	13	1	28	6	17	5	—	—	111	111	14	—	4	1	134
2	—	1	—	23	—	113	8	61	7	—	—	142	142	112	15	6	1	135
3	—	—	—	9	—	24	1	9	—	—	—	3	3	21	—	2	—	136
7	—	2	—	47	—	396	—	168	—	—	—	—	—	312	—	22	—	137
—	—	—	—	4	4	9	6	3	3	2	2	233	233	3	3	3	2	138, 139
—	—	—	—	5	5	1	1	7	7	—	—	1.467	1.467	2	2	9	9	
—	—	—	—	1	1	1	1	1	1	—	—	121	121	—	—	1	1	141, 142, 143
—	—	—	—	3	1	—	—	2	2	—	—	383	383	—	—	2	2	144
—	—	—	—	—	—	—	—	—	—	—	—	385	385	2	2	3	3	140, 145
—	—	—	—	2	2	—	—	3	3	—	—	314	314	—	—	1	1	146, 147
—	—	—	—	1	1	—	—	1	1	—	—	264	264	—	—	2	2	148, 149, 150
6	—	2	—	31	2	74	14	23	7	14	4	460	460	85	20	22	6	
6	—	2	—	31	2	74	14	23	7	14	4	460	460	85	20	22	6	151, 152, 153
—	—	2	—	11	2	20	4	4	3	6	—	145	145	44	13	4	1	
—	—	2	—	11	2	20	4	4	3	6	—	145	145	44	13	4	1	154, 155, 156
—	—	—	—	2	1	2	—	1	—	9	1	43	43	18	5	3	—	
—	—	—	—	2	1	2	—	1	—	9	1	43	43	18	5	3	—	157
39	1	6	—	100	2	2.694	941	1.357	334	—	—	19.306	19.306	7.411	3.282	404	152	
39	1	6	—	100	2	2.694	941	1.357	334	—	—	19.306	19.306	7.411	3.282	404	152	162
22	—	123	—	297	25	385	53	178	19	198	17	2.241	2.241	412	64	254	24	
4	—	20	—	87	12	85	4	51	4	35	3	449	449	76	9	31	3	dal 163 al 171
—	—	1	—	4	2	1	1	4	—	4	1	83	83	4	1	12	1	dal 172 al 175
11	—	64	—	159	11	248	39	105	12	127	8	1.303	1.303	283	45	149	14	dal 176 al 194
3	—	5	—	15	—	35	8	14	3	13	1	198	198	44	8	24	4	195
4	—	33	—	32	—	16	1	4	—	18	4	208	208	5	1	37	2	196, 197
—	—	—	—	—	—	—	—	—	—	1	—	—	—	—	—	1	—	198
13	2	9	—	153	7	412	96	185	46	17	2	2.492	2.492	577	168	87	22	
13	2	9	—	153	7	412	96	185	46	17	2	2.492	2.492	577	168	87	22	199, 200
880	35	450	—	6.705	669	25.583	6.700	11.976	3.303	2.051	483	167.547	167.547	36.065	13.103	3.979	1.115	

Segue Tav. 87. — Morti in età di 15 anni ed oltre (\*) secondo Anno

NUMERI DELL'ELENCO NOSOLOGICO (Nom. interm.)	CAUSE DI MORTE	IN COMPLESSO			AGRICOLTORI DI OGNI SPECIE		INDUSTRIALI, COMMERCianti		VENDITORI DI DERRATE ALIMENTARI, MERCI VARIE E NON SPECIFICATE	
		M	F	MF	MF	F	MF	F	MF	F
1	2	3	4	5	6	7	8	9	10	11
	<b>I. - Malattie infettive e parassitarie . . . . .</b>	<b>32.639</b>	<b>26.062</b>	<b>58.701</b>	<b>9.777</b>	<b>1.583</b>	<b>640</b>	<b>29</b>	<b>475</b>	<b>45</b>
1, 2	Febbre tifoide e paratifoide . . . . .	1.938	2.849	4.787	743	196	41	5	20	6
8	Scarlattina . . . . .	13	32	45	7	3	—	—	—	—
9	Pertosse . . . . .	3	3	6	2	—	—	—	—	—
10	Difterite . . . . .	72	70	142	29	11	—	—	3	1
13	Tubercolosi dell'apparato respiratorio . . . . .	19.368	14.416	33.784	4.801	731	346	7	291	22
dal 14 al 22	Tutte le altre forme di tubercolosi . . . . .	3.675	3.571	7.246	1.459	215	.51	5	47	5
24	Infezione purulenta e setticemia non puerperali . . . . .	1.433	1.601	3.034	572	111	36	4	19	3
27	Dissenteria . . . . .	217	52	269	66	9	1	—	—	—
28	Malaria (paludismo) . . . . .	630	172	802	316	32	5	—	5	—
30	Sifilide . . . . .	2.285	725	3.010	382	44	83	3	44	3
33	Influenza . . . . .	1.319	1.373	2.692	628	95	39	4	26	2
35	Morbillo . . . . .	18	16	34	10	5	—	—	—	—
39	Tifo petecchiale . . . . .	5	3	8	—	—	—	—	—	—
dal 40 al 42	Malattie dovute ad elminti . . . . .	88	90	178	50	17	1	—	—	—
dal 4 al 7, 11, 12, 23, 25, 26, 29, 31, 32 dal 36 al 38, 43, 44	Altre malattie infettive e parassitarie . . . . .	1.575	1.089	2.664	712	114	37	1	20	3
	<b>II. - Cancro e altri tumori . . . . .</b>	<b>19.998</b>	<b>22.488</b>	<b>42.486</b>	<b>8.807</b>	<b>1.343</b>	<b>829</b>	<b>78</b>	<b>455</b>	<b>88</b>
45	Cancro e altri tumori maligni della cavità boccale e della faringe . . . . .	1.149	268	1.417	401	26	39	—	28	—
46	Cancro e altri tumori maligni del tubo digerente e del peritoneo . . . . .	12.699	11.050	23.749	5.767	664	475	37	294	48
47	Cancro e altri tumori maligni dell'apparato respiratorio . . . . .	1.363	517	1.880	315	31	67	2	28	1
48	Cancro e altri tumori maligni dell'utero . . . . .	—	3.347	3.347	196	196	16	16	16	16
50	Cancro e altri tumori maligni delle mammelle . . . . .	28	2.737	2.765	147	138	9	9	13	12
49, dal 51 al 55	Cancro e altri tumori maligni d'altri organi o di organi non specificati . . . . .	3.973	2.962	6.935	1.654	209	183	9	63	6
56, 57	Tumori non maligni o il cui carattere maligno non è specificato . . . . .	786	1.607	2.393	327	79	40	5	13	5
	<b>III. - Malattie reumatiche, della nutrizione, delle ghiandole endocrine, altre malattie generali e avitaminosi . . . . .</b>	<b>3.864</b>	<b>5.382</b>	<b>9.246</b>	<b>1.603</b>	<b>350</b>	<b>220</b>	<b>19</b>	<b>85</b>	<b>19</b>
58	Reumatismo articolare acuto febbrile . . . . .	895	1.107	2.002	475	115	17	2	11	3
59, 60	Reumatismo cronico e gotta . . . . .	628	1.169	1.797	395	93	27	1	8	2
61	Diabete zuccherino . . . . .	1.982	2.471	4.453	537	81	165	14	59	13
63	Mal. della ghiandola tiroide e delle ghiandole paratiroidi . . . . .	91	364	455	69	38	4	1	—	—
62, dal 64 al 66	Altre malattie generali . . . . .	245	250	495	120	21	7	1	7	1
dal 67 al 71	Avitaminosi . . . . .	23	21	44	7	2	—	—	—	—
	<b>IV. - Malattie del sangue e degli organi ematopoietici . . . . .</b>	<b>1.033</b>	<b>1.047</b>	<b>2.080</b>	<b>468</b>	<b>90</b>	<b>30</b>	<b>2</b>	<b>15</b>	<b>3</b>
73	Anemie perniciose e altre . . . . .	458	519	977	246	50	14	1	3	1
72, dal 74 al 76	Leucemie, aleucemie e altre malattie del sangue e degli organi ematopoietici . . . . .	575	528	1.103	222	40	16	1	12	2
	<b>V. - Avvelenamenti cronici e intossicazioni . . . . .</b>	<b>662</b>	<b>78</b>	<b>740</b>	<b>200</b>	<b>5</b>	<b>15</b>	<b>—</b>	<b>15</b>	<b>—</b>
77	Alcolismo acuto o cronico . . . . .	626	71	697	194	5	14	—	15	—
78, 79	Altri avvelenamenti cronici . . . . .	36	7	43	6	—	1	—	—	—
	<b>VI. - Malattie del sistema nervoso e degli organi dei sensi . . . . .</b>	<b>38.036</b>	<b>33.029</b>	<b>71.065</b>	<b>18.451</b>	<b>2.851</b>	<b>944</b>	<b>51</b>	<b>530</b>	<b>76</b>
81	Meningite non meningococcica . . . . .	438	347	785	153	28	19	2	12	1
82	Malattie del midollo spinale, eccettuata l'atassia locomotrice . . . . .	446	365	811	203	34	12	2	5	1
83	Lesioni intracraniche d'origine vascolare . . . . .	30.974	28.837	59.811	15.787	2.427	834	44	456	70
84	Malattie e deficienze mentali . . . . .	3.546	1.717	5.263	1.270	201	38	2	33	1
85	Epilessia . . . . .	1.416	807	2.223	572	103	12	—	4	—
80, 86, 87	Altre malattie del sistema nervoso . . . . .	921	812	1.733	367	51	21	1	15	2
88, 89	Malattie dell'occhio, dell'orecchio e dei loro annessi . . . . .	295	144	439	99	7	8	—	5	1
	<b>VII. - Malattie dell'apparato circolatorio . . . . .</b>	<b>47.200</b>	<b>53.023</b>	<b>100.223</b>	<b>22.534</b>	<b>4.381</b>	<b>1.445</b>	<b>96</b>	<b>715</b>	<b>104</b>
90	Pericardite, compresa la pericardite reumatica cronica . . . . .	73	44	117	33	3	1	—	—	—
92	Afezioni croniche delle valvole cardiache e dell'endocardio . . . . .	8.840	12.559	21.399	5.615	1.455	225	15	123	24

(\*) Esclusa l'età ignota.

le cause, il sesso e la professione o condizione. — Italia.  
1942

ESERCENTI		COMMISSIONARI, RAPPRESENTANTI		MINITORI, CAVATORI, ECC.		FALEGNAMI, VERNICIATORI, ECC.		ADDETTI ALLA MACELLAZIONE E CONSERVAZIONE DELLE CARNI		ADDETTI AI FORNI E PASTIFICI		ADDETTI ALLA LAVORAZ. DEL LATTE E ALL'INDUSTRIE ALIMENTARI		CONCIATORI PELLAI		CALZOLAI, GUANTAI, ECC.		NUMERI DELL'ELENCO NOSOLOGICO (Nom. interm.)
MF	F	MF	F	MF	F	MF	F	MF	F	MF	F	MF	F	MF	F	MF	F	
12	13	14	15	16	17	18	19	20	21	22	23	24	25	26	27	28	29	
103	38	265	11	272	4	1.085	16	54	4	340	14	35	1	26	2	658	39	1, 2
6	3	10	3	13	1	57	3	1	—	17	2	6	—	2	2	21	4	8
—	—	—	—	—	—	1	1	—	—	—	—	—	—	—	—	2	2	9
1	—	—	—	1	—	—	—	—	—	—	—	—	—	—	—	—	—	10
67	21	152	7	197	2	755	8	38	4	221	9	16	—	15	—	434	17	13
13	8	9	—	12	—	117	2	3	—	31	1	5	1	2	—	78	10	dal 14 al 22
5	3	17	—	10	1	24	—	3	—	16	1	1	—	1	—	24	1	24
—	—	—	—	1	—	2	—	—	—	1	—	—	—	—	—	5	—	27
—	—	1	—	16	—	22	1	2	—	5	—	—	—	1	—	8	—	28
7	1	51	1	8	—	65	—	4	—	27	—	3	—	1	—	43	1	30
2	1	12	—	6	—	21	—	1	—	8	—	2	—	1	—	17	2	33
—	—	—	—	—	—	—	—	—	—	—	—	—	—	—	—	—	—	35
—	—	2	—	1	—	—	—	—	—	1	—	—	—	—	—	4	—	39
—	—	—	—	—	—	—	—	—	—	—	—	—	—	—	—	—	—	dal 40 al 42
2	1	11	—	7	—	21	1	2	—	13	1	2	—	3	—	22	2	dal 4 al 7, 11, 12, 23, 25, 26, 29, 31, 32, dal 36 al 38, 43, 44
140	43	227	6	70	1	495	8	34	—	209	11	24	2	19	—	279	10	—
5	1	16	—	3	—	24	—	2	—	19	—	—	—	—	—	12	—	45
78	18	142	3	49	—	307	7	21	—	112	2	18	1	12	—	171	1	46
11	1	20	—	4	—	31	—	2	—	20	—	2	1	2	—	21	—	47
10	10	—	—	1	1	1	1	—	—	6	6	—	—	—	—	2	2	48
2	2	2	1	—	—	—	—	—	—	2	1	—	—	—	—	5	5	50
27	9	38	1	10	—	108	—	7	—	37	2	4	—	5	—	52	1	49, dal 51 al 55
7	2	9	1	3	—	24	—	2	—	13	—	—	—	—	—	16	1	56, 57
31	8	33	—	12	—	65	—	4	—	39	6	5	—	1	1	58	—	—
2	—	5	—	5	—	19	—	—	—	11	1	2	—	1	1	10	—	58
4	1	1	—	2	—	6	—	1	—	6	1	—	—	—	—	15	—	59, 60
25	7	23	—	4	—	32	—	3	—	21	4	3	—	—	—	23	—	61
—	—	1	—	—	—	1	—	—	—	—	—	—	—	—	—	3	—	63
—	—	3	—	1	—	7	—	—	—	1	—	—	—	—	—	7	—	62, dal 64 al 66 dal 67 al 71
9	2	11	—	6	—	21	—	1	—	3	—	1	—	1	—	21	3	—
4	1	2	—	4	—	10	—	1	—	1	—	—	—	1	—	9	1	73
5	1	9	—	2	—	11	—	—	—	2	—	1	—	—	—	12	2	72, dal 74 al 76
6	—	7	—	7	—	24	—	1	—	5	—	—	—	—	—	26	—	—
6	—	7	—	7	—	24	—	1	—	5	—	—	—	—	—	26	—	77
—	—	—	—	—	—	—	—	—	—	—	—	—	—	—	—	—	—	78, 79
149	29	228	3	113	2	708	11	19	—	271	15	32	—	18	—	637	7	—
2	—	4	—	1	—	15	—	2	—	5	—	—	—	—	—	7	—	81
—	—	5	—	1	—	14	—	—	—	2	—	—	—	—	—	8	—	82
135	28	194	3	88	2	547	7	12	—	215	14	30	—	13	—	511	5	83
3	1	10	—	14	—	88	2	4	—	35	1	1	—	3	—	61	—	84
3	—	4	—	2	—	18	2	1	—	7	—	—	—	1	—	26	1	85
4	—	9	—	4	—	18	—	—	—	5	—	—	—	1	—	20	1	80, 86, 87
2	—	2	—	3	—	8	—	—	—	2	—	1	—	—	—	4	—	88, 89
229	54	359	2	148	—	962	8	49	2	356	21	42	1	16	—	754	9	—
—	—	1	—	—	—	—	—	—	—	—	—	—	—	—	—	1	—	90
40	13	57	—	42	—	173	1	14	1	80	8	8	—	5	—	143	2	92

Segue Tav. 87. — Morti in età di 15 anni ed oltre (\*) secondo  
Segue Anno

NUMERI DELL'ELENCO NOSOLOGICO (Nom. intern.)	CAUSE DI MORTE	IN COMPLESSO			AGRICOLTORI DI OGNI SPECIE		INDUSTRIALI COMMERCianti		VENDITORI DI DERRATE ALI- MENTARI, MERCI VARIE E NON SPECIFICATE	
		M	F	MF	MF	F	MF	F	MF	F
		3	4	5	6	7	8	9	10	11
93	Malattie del miocardio, compreso l'aneurisma del cuore.	16.768	19.494	36.262	7.805	1.453	487	37	269	45
94	Malattie delle arterie coronarie e angina pectoris . . .	2.930	1.437	4.367	709	94	224	11	69	5
91, 95	Altre malattie del cuore . . . . .	7.731	9.624	17.355	3.821	810	188	16	105	15
97, 98	Arteriosclerosi e gangrena . . . . .	9.769	8.885	18.654	4.118	499	255	11	126	11
96, dal 99 al 103	Altre malattie dell'apparato circolatorio . . . . .	1.089	980	2.069	433	67	65	6	23	4
	<b>VIII. - Malattie dell'apparato respiratorio . . . . .</b>	<b>32.178</b>	<b>26.570</b>	<b>58.748</b>	<b>14.492</b>	<b>2.171</b>	<b>760</b>	<b>38</b>	<b>455</b>	<b>62</b>
106	Bronchite . . . . .	5.308	5.727	11.035	2.796	529	96	3	69	7
dal 107 al 109	Polmoniti . . . . .	20.733	17.426	38.159	9.307	1.365	504	29	305	49
110	Pleurite non tubercolare . . . . .	1.786	966	2.752	690	72	43	1	29	3
104, 105, dal 111 al 114	Altre malattie dell'apparato respiratorio, eccettuata la tubercolosi . . . . .	4.351	2.451	6.802	1.699	205	117	5	52	3
	<b>IX. - Malattie dell'apparato digerente . . . . .</b>	<b>18.489</b>	<b>13.174</b>	<b>31.663</b>	<b>7.470</b>	<b>1.040</b>	<b>586</b>	<b>21</b>	<b>326</b>	<b>37</b>
117	Ulcera dello stomaco e del duodeno . . . . .	3.374	861	4.235	1.134	92	122	—	51	3
120	Diarrea, enterite e ulcerazione intestinale da due anni e oltre . . . . .	4.229	3.489	7.718	1.901	299	59	4	45	5
121	Appendicite . . . . .	1.310	951	2.261	508	79	37	3	16	—
122	Ernia, occlusione intestinale . . . . .	2.966	2.664	5.630	1.344	160	81	4	42	9
124	Cirrosi del fegato . . . . .	3.184	1.430	4.614	1.103	110	176	4	95	6
dal 125 al 127	Altre malattie del fegato e della vescichetta biliare, compresi i calcoli biliari . . . . .	1.334	1.899	3.233	572	138	64	3	45	11
115, 116, 118, 123, 128, 129	Altre malattie dell'apparato digerente . . . . .	2.092	1.880	3.972	908	162	47	3	32	3
	<b>X. - Malattie dell'apparato urinario e dell'apparato genitale (escluse le veneree, gravidiche o puerperali).</b>	<b>13.204</b>	<b>9.176</b>	<b>22.380</b>	<b>5.207</b>	<b>739</b>	<b>465</b>	<b>20</b>	<b>222</b>	<b>16</b>
dal 130 al 132	Nefriti . . . . .	7.866	8.015	15.881	3.256	666	276	16	141	15
133	Altre malattie dei reni, dei bacinetti e degli ureteri . . . . .	676	476	1.152	236	24	31	3	17	1
134	Calcoli delle vie urinarie . . . . .	332	146	478	118	8	18	—	10	—
135	Malattie della vescica, esclusi i tumori . . . . .	917	189	1.106	341	15	32	—	11	—
136	Malattie dell'uretra, ascesso urinoso, ecc. . . . .	207	3	210	43	—	7	—	5	—
137	Malattie della prostata . . . . .	3.168	—	3.168	1.177	—	100	—	38	—
138, 139	Altre malattie degli organi genitali, non indicate come veneree, gravidiche e puerperali . . . . .	38	347	385	36	26	1	1	—	—
	<b>XI. - Malattie della gravidanza parto e puerperio . . . . .</b>	<b>—</b>	<b>1.630</b>	<b>1.630</b>	<b>185</b>	<b>185</b>	<b>2</b>	<b>2</b>	<b>1</b>	<b>1</b>
dal 142 al 145	Malattie e accidenti della gravidanza . . . . .	—	392	392	42	42	1	1	—	—
141	Aborto non specificato come settico . . . . .	—	40	40	6	6	—	—	—	—
140	Infezione in seguito ad aborto . . . . .	—	134	134	13	13	—	—	—	—
147	Infezione durante il parto e lo stato puerperale . . . . .	—	383	383	42	42	—	—	1	1
146, dal 148 al 150	Altri accidenti e malattie del parto e dello stato puerperale . . . . .	—	681	681	82	82	1	1	—	—
	<b>XII. - Malattie della pelle e del tessuto cellulare . . . . .</b>	<b>1.101</b>	<b>682</b>	<b>1.783</b>	<b>433</b>	<b>53</b>	<b>28</b>	<b>2</b>	<b>12</b>	<b>1</b>
dal 151 al 153	Malattie della pelle e del tessuto cellulare . . . . .	1.101	682	1.783	433	53	28	2	12	1
	<b>XIII. - Malattie delle ossa e degli organi della locomozione . . . . .</b>	<b>353</b>	<b>261</b>	<b>614</b>	<b>144</b>	<b>15</b>	<b>5</b>	<b>—</b>	<b>9</b>	<b>3</b>
dal 154 al 156	Malattie delle ossa e degli organi della locomozione, eccettuata la tubercolosi e il reumatismo . . . . .	353	261	614	144	15	5	—	9	3
	<b>XIV. - Vizi di conformazione congeniti . . . . .</b>	<b>54</b>	<b>55</b>	<b>109</b>	<b>20</b>	<b>3</b>	<b>1</b>	<b>—</b>	<b>—</b>	<b>—</b>
157	Vizi di conformazione congeniti (non compresi i nati morti) . . . . .	54	55	109	20	3	1	—	—	—
	<b>XVI. - Senilità, vecchiaia . . . . .</b>	<b>22.827</b>	<b>27.605</b>	<b>50.432</b>	<b>13.186</b>	<b>2.245</b>	<b>268</b>	<b>10</b>	<b>191</b>	<b>27</b>
162	Senilità vecchiaia . . . . .	22.827	27.605	50.432	13.186	2.245	268	10	191	27
	<b>XVII. - Morti violente e accidentali . . . . .</b>	<b>13.293</b>	<b>3.875</b>	<b>17.168</b>	<b>4.489</b>	<b>393</b>	<b>286</b>	<b>9</b>	<b>132</b>	<b>15</b>
163, 164	Suicidi . . . . .	1.703	634	2.337	683	66	50	—	19	1
dal 165 al 168	Omicidi (1) . . . . .	383	139	522	193	19	12	2	5	—
170	Accidenti d'automobile (tutti i veicoli a motore) . . . . .	701	108	809	143	5	26	2	11	2
169, dal 171 al 195	Altre morti violente o accidentali, esclusi gli accidenti d'automobile . . . . .	8.983	2.327	11.310	3.362	302	148	2	78	8
196, 197	Decessi di militari e di civili per operazioni di guerra . . . . .	1.492	667	2.159	99	1	48	3	19	4
198	Esecuzione giudiziaria . . . . .	31	—	31	9	—	2	—	—	—
	<b>XVIII. - Cause di morte non determinate . . . . .</b>	<b>5.771</b>	<b>3.897</b>	<b>9.668</b>	<b>2.518</b>	<b>399</b>	<b>157</b>	<b>11</b>	<b>82</b>	<b>6</b>
199, 200	Cause non specificate o mal definite . . . . .	5.771	3.897	9.668	2.518	399	157	11	82	6
	<b>COMPLESSO . . . . .</b>	<b>250.702</b>	<b>228.034</b>	<b>478.736</b>	<b>109.984</b>	<b>17.846</b>	<b>6.681</b>	<b>388</b>	<b>3.720</b>	<b>503</b>

(\*) Esclusa l'età ignota.

(1) Cfr. la nota (1) a pag. 190.

le cause, il sesso e la professione o condizione. — Italia.

1942

ESERCENTI		COMMISSIONARI, RAPPRESENTANTI		MINITORI, CAVATORI, ECC.		FALEGNAMI, VERNICIATORI, ECC.		ADDETTI ALLA MACELLAZIONE E CONSERVAZIONE DELLE CARNI		ADDETTI AI FORNI E PASTIFICI		ADDETTI ALLA LAVORAZ. DEL LATTE E ALL'INDUSTRIE ALIMENTARI		CONCIATORI PELLAI		CALZOLAI, GUANTAI, ECC.		NUMERI DELL'ELENCO NOSOLOGICO (Nom. interm.)	
MF	F	MF	F	MF	F	MF	F	MF	F	MF	F	MF	F	MF	F	MF	F		30
12	13	14	15	16	17	18	19	20	21	22	23	24	25	26	27	28	29		
76	17	130	—	36	—	340	4	19	1	114	4	12	—	5	—	256	2	93	
23	1	52	—	10	—	70	—	6	—	24	—	4	—	—	—	56	—	94	
34	9	49	2	26	—	148	1	1	—	59	2	12	—	3	—	154	2	91, 95	
50	12	53	—	30	—	210	2	6	—	68	6	4	—	3	—	125	3	97, 98	
6	2	17	—	4	—	21	—	3	—	11	1	2	1	—	—	19	—	96, dal 99 al 103	
<b>129</b>	<b>30</b>	<b>203</b>	<b>3</b>	<b>182</b>	<b>2</b>	<b>754</b>	<b>3</b>	<b>26</b>	—	<b>275</b>	<b>6</b>	<b>21</b>	—	<b>20</b>	—	<b>535</b>	<b>1</b>	—	
22	6	29	—	29	—	110	1	1	—	31	—	3	—	4	—	97	—	106	
79	20	123	2	87	1	478	2	16	—	183	4	14	—	13	—	318	1	dal 107 al 109	
7	—	13	1	8	—	60	—	5	—	13	1	2	—	—	—	38	—	110	
21	4	38	—	58	1	106	—	4	—	48	1	2	—	3	—	82	—	104, 105, dal 111 al 114	
<b>94</b>	<b>16</b>	<b>155</b>	<b>6</b>	<b>101</b>	—	<b>412</b>	<b>3</b>	<b>26</b>	—	<b>166</b>	<b>11</b>	<b>25</b>	<b>2</b>	<b>7</b>	—	<b>297</b>	<b>4</b>	—	
22	2	28	—	25	—	102	—	5	—	21	—	6	—	—	—	61	—	117	
6	2	12	—	24	—	61	—	1	—	32	4	4	—	5	—	73	—	120	
1	—	12	2	6	—	25	1	—	—	1	3	3	1	—	—	16	1	121	
14	2	15	—	11	—	67	1	—	—	19	—	2	1	1	—	32	1	122	
34	4	52	—	15	—	73	—	6	—	52	3	4	—	1	—	53	—	124	
8	2	15	2	8	—	30	—	9	—	10	1	2	—	—	—	22	—	dal 125 al 127	
9	4	21	2	12	—	54	1	5	—	17	—	4	—	—	—	40	2	115, 116, 118, 123, 128, 129	
<b>67</b>	<b>6</b>	<b>105</b>	<b>1</b>	<b>45</b>	<b>1</b>	<b>289</b>	<b>1</b>	<b>7</b>	—	<b>109</b>	<b>2</b>	<b>11</b>	—	<b>9</b>	<b>1</b>	<b>237</b>	<b>3</b>	—	
42	6	59	1	32	1	165	1	4	—	73	1	4	—	7	1	143	3	dal 130 al 132	
4	—	8	—	3	—	18	—	1	—	5	—	—	—	—	—	13	—	133	
2	—	3	—	1	—	10	—	—	—	2	—	1	—	—	—	9	—	134	
3	—	10	—	2	—	20	—	2	—	7	1	1	—	—	—	16	—	135	
2	—	2	—	1	—	2	—	—	—	1	—	—	—	1	—	7	—	136	
14	—	23	—	6	—	73	—	—	—	21	—	5	—	1	—	48	—	137	
—	—	—	—	—	—	1	—	—	—	—	—	—	—	—	—	1	—	138, 139	
—	—	—	—	—	—	—	—	—	—	—	—	—	—	—	—	1	—	1	
—	—	—	—	—	—	—	—	—	—	—	—	—	—	—	—	1	—	1 dal 142 al 145	
—	—	—	—	—	—	—	—	—	—	—	—	—	—	—	—	—	—	141	
—	—	—	—	—	—	—	—	—	—	—	—	—	—	—	—	—	—	140	
—	—	—	—	—	—	—	—	—	—	—	—	—	—	—	—	—	—	147	
—	—	—	—	—	—	—	—	—	—	—	—	—	—	—	—	—	—	146, dal 148 al 150	
<b>3</b>	<b>1</b>	<b>14</b>	—	<b>10</b>	—	<b>19</b>	—	—	—	<b>13</b>	—	—	—	—	—	<b>28</b>	—	—	
3	1	14	—	10	—	19	—	—	—	13	—	—	—	—	—	28	—	dal 151 al 153	
<b>1</b>	—	<b>2</b>	—	<b>1</b>	—	<b>5</b>	—	—	—	<b>5</b>	—	—	—	—	—	<b>12</b>	—	—	
1	—	2	—	1	—	5	—	—	—	5	—	—	—	—	—	12	—	dal 154 al 156	
—	—	—	—	—	—	—	—	—	—	—	—	—	—	—	—	—	—	157	
<b>58</b>	<b>10</b>	<b>83</b>	—	<b>82</b>	<b>3</b>	<b>305</b>	<b>6</b>	<b>11</b>	<b>2</b>	<b>135</b>	<b>14</b>	<b>7</b>	<b>1</b>	<b>15</b>	—	<b>331</b>	<b>1</b>	—	
58	10	83	—	82	3	305	6	11	2	135	14	7	1	15	—	331	1	162	
<b>38</b>	<b>4</b>	<b>89</b>	<b>3</b>	<b>175</b>	—	<b>271</b>	<b>1</b>	<b>16</b>	—	<b>96</b>	<b>1</b>	<b>11</b>	—	<b>6</b>	—	<b>142</b>	<b>8</b>	—	
7	—	18	1	8	—	38	—	4	—	14	—	2	—	—	—	22	2	163, 164	
1	1	4	—	4	—	11	—	1	—	4	—	—	—	—	—	4	—	dal 165 al 168	
2	—	8	—	2	—	18	—	1	—	4	—	2	—	—	—	10	—	170	
19	2	48	1	160	—	182	1	9	—	68	—	7	—	3	—	85	2	169, dal 171 al 195	
9	1	11	1	1	—	22	—	1	—	6	1	—	—	3	—	19	4	196, 197	
—	—	—	—	—	—	—	—	—	—	—	—	—	—	—	—	2	—	198	
<b>16</b>	<b>2</b>	<b>62</b>	—	<b>33</b>	—	<b>100</b>	—	<b>4</b>	—	<b>39</b>	—	<b>9</b>	—	<b>4</b>	—	<b>122</b>	<b>1</b>	—	
16	2	62	—	33	—	100	—	4	—	39	—	9	—	4	—	122	—	199, 200	
<b>1.073</b>	<b>243</b>	<b>1.843</b>	<b>35</b>	<b>1.257</b>	<b>13</b>	<b>5.515</b>	<b>57</b>	<b>252</b>	<b>8</b>	<b>2.061</b>	<b>101</b>	<b>223</b>	<b>7</b>	<b>142</b>	<b>5</b>	<b>4.138</b>	<b>86</b>	—	

Segue Tav. 87. — Morti in età di 15 anni ed oltre (\*) secondo  
Segue Anno

NUMERI DELL'ELENCO NOSOLOGICO (Nom. interm.)	CAUSE DI MORTE	METALLURGICI		MECCANICI, ELETTRICISTI, ECC.		ARGENTIERI, OREFICI, ECC.		ASFALTISTI, FORNACIAI, ECC.		CERAMISTI, VETRAI, ECC.	
		MF	F	MF	F	MF	F	MF	F	MF	F
		3	4	5	6	7	8	9	10	11	12
	<b>I. - Malattie infettive e parassitarie . . . . .</b>	<b>47</b>	<b>1</b>	<b>2.091</b>	<b>45</b>	<b>76</b>	<b>4</b>	<b>61</b>	<b>6</b>	<b>93</b>	<b>16</b>
1, 2	Febbre tifoide e paratifoide . . . . .	5	—	149	16	4	2	4	2	9	3
8	Scarlattina . . . . .	—	—	—	—	—	—	—	—	—	—
9	Pertosse . . . . .	—	—	—	—	—	—	—	—	—	—
10	Difterite . . . . .	—	—	3	—	—	—	—	—	—	—
13	Tubercolosi dell'apparato respiratorio . . . . .	33	1	1.426	23	46	—	40	2	66	9
dal 14 al 22	Tutte le altre forme di tubercolosi . . . . .	2	—	224	4	10	—	9	1	8	2
24	Infezione purulenta e setticemia non puerperali . . . . .	1	—	37	2	5	—	—	—	3	1
27	Dissenteria . . . . .	—	—	4	—	—	—	—	—	—	—
28	Malaria (paludismo) . . . . .	1	—	21	—	—	—	1	—	1	—
30	Sifilide . . . . .	4	—	134	—	5	1	4	—	4	1
33	Influenza . . . . .	—	—	36	—	3	1	1	—	1	—
35	Morbillo . . . . .	—	—	1	—	—	—	—	—	—	—
39	Tifo petecchiale . . . . .	—	—	—	—	—	—	—	—	—	—
dal 40 al 42	Malattie dovute ad elminti . . . . .	—	—	2	—	—	—	—	—	—	—
dal 4 al 7, 11, 12, 23, 25, 26 29, 31, 32, dal 36 al 38, 43, 44	Altre malattie infettive e parassitarie . . . . .	1	—	54	—	3	—	2	1	1	—
	<b>II. - Cancro e altri tumori . . . . .</b>	<b>36</b>	<b>1</b>	<b>596</b>	<b>7</b>	<b>29</b>	<b>1</b>	<b>38</b>	<b>1</b>	<b>32</b>	<b>2</b>
45	Cancro e altri tumori maligni della cavità boccale e della faringe . . . . .	—	—	26	—	1	—	3	—	3	—
46	Cancro e altri tumori maligni del tubo digerente e del peritoneo . . . . .	19	1	342	3	21	1	25	—	21	1
47	Cancro e altri tumori maligni dell'apparato respiratorio . . . . .	4	—	68	—	1	—	4	—	5	—
48	Cancro e altri tumori maligni dell'utero . . . . .	—	—	2	2	—	—	1	1	1	1
50	Cancro e altri tumori maligni delle mammelle . . . . .	—	—	5	2	—	—	—	—	—	—
49, dal 51 al 55	Cancro e altri tumori maligni d'altri organi o di organi non specificati . . . . .	10	—	120	—	6	—	4	—	2	—
56, 57	Tumori non maligni o il cui carattere maligno non è specificato . . . . .	3	—	33	—	—	—	1	—	—	—
	<b>III. - Malattie reumatiche, della nutrizione, delle ghiandole endocrine, altre malattie generali e avitaminosi</b>	<b>5</b>	—	<b>95</b>	<b>1</b>	<b>15</b>	—	<b>5</b>	—	<b>5</b>	—
58	Reumatismo articolare acuto febbrile . . . . .	1	—	41	—	3	—	1	—	3	—
59, 60	Reumatismo cronico e gotta . . . . .	1	—	3	—	2	—	—	—	—	—
61	Diabete zuccherino . . . . .	3	—	43	1	9	—	1	—	1	—
63	Mal. della ghiandola tiroide e delle ghiandole paratiroidi . . . . .	—	—	1	—	—	—	—	—	1	—
62, dal 64 al 66	Altre malattie generali . . . . .	—	—	7	—	1	—	2	—	—	—
dal 67 al 71	Avitaminosi . . . . .	—	—	—	—	—	—	1	—	—	—
	<b>IV. - Malattie del sangue e degli organi ematopoietici</b>	<b>1</b>	—	<b>45</b>	<b>1</b>	—	—	<b>3</b>	—	<b>2</b>	—
73	Anemie perniciose e altre . . . . .	1	—	14	—	—	—	3	—	1	—
72, dal 74 al 76	Leucemie, aleucemie e altre malattie del sangue e degli organi ematopoietici . . . . .	—	—	31	1	—	—	—	—	1	—
	<b>V. - Avvelenamenti cronici e intossicazioni . . . . .</b>	<b>1</b>	—	<b>24</b>	—	<b>2</b>	—	—	—	<b>1</b>	—
77	Alcoolismo acuto o cronico . . . . .	—	—	24	—	2	—	—	—	—	—
78, 79	Altri avvelenamenti cronici . . . . .	1	—	—	—	—	—	—	—	1	—
	<b>VI. - Malattie del sistema nervoso e degli organi dei sensi</b>	<b>30</b>	—	<b>761</b>	<b>7</b>	<b>66</b>	<b>1</b>	<b>53</b>	—	<b>27</b>	—
81	Meningite non meningococcica . . . . .	—	—	35	3	—	—	—	—	4	—
82	Malattie del midollo spinale, eccettuata l'atassia locomotrice . . . . .	—	—	13	1	2	—	—	—	—	—
83	Lesioni intracraniche d'origine vascolare . . . . .	26	—	536	—	42	1	50	—	18	—
84	Malattie e deficienze mentali . . . . .	1	—	104	—	16	—	1	—	—	—
85	Epilessia . . . . .	1	—	30	—	3	—	1	—	3	—
80, 86, 87	Altre malattie del sistema nervoso . . . . .	1	—	25	2	3	—	1	—	1	—
88, 89	Malattie dell'occhio, dell'orecchio e dei loro annessi . . . . .	1	—	18	1	—	—	—	—	1	—
	<b>VII. - Malattie dell'apparato circolatorio . . . . .</b>	<b>36</b>	—	<b>902</b>	<b>2</b>	<b>81</b>	<b>2</b>	<b>81</b>	—	<b>54</b>	<b>2</b>
90	Pericardite, compresa la pericardite reumatica cronica . . . . .	—	—	6	—	—	—	1	—	—	—
92	Afezioni croniche delle valvole cardiache e dell'endocardio . . . . .	5	—	209	1	13	1	9	—	12	1

(\*) Esclusa l'età ignota.

le cause, il sesso e la professione o condizione. - Italia.

1942

MURATORI, MBIANCHINI, ECC.		MANOVALI, BRACCIANTI, ECC.		ADDETTI ALL'INDUSTRIA TESSILE		ADDETTI A MANIFATTURE TESSILI		ADDETTI ALL'INDUSTRIA DEL VESTIARIO		ADDETTI ALL'ARREDAMENTO		INDUSTRIE CHIMICHE		ADDETTI AI LABORATORI E MANIFATT. TABACCHI		ADDETTI ALLE INDUSTRIE POLIGRAFICHE		NUMERI DELL'ELENCO NOSOLOGICO (Nom. intern.)
MF	F	MF	F	MF	F	MF	F	MF	F	MF	F	MF	F	MF	F	MF	F	
13	14	15	16	17	18	19	20	21	22	23	24	25	26	27	28	29	30	
1.242	2	1.773	4	535	396	92	80	976	587	50	1	44	3	28	25	162	9	1, 2
44	—	117	1	120	108	12	12	65	51	3	1	3	—	1	1	7	—	8
—	—	—	—	1	1	—	—	2	2	—	—	—	—	—	—	—	—	9
1	—	2	—	—	—	—	—	1	—	—	—	1	—	—	—	—	—	10
859	2	1.177	3	305	210	65	55	689	409	33	—	25	2	21	19	121	9	13
109	—	151	—	61	48	7	7	127	86	3	—	8	1	4	3	10	—	dal 14 al 22
40	—	54	—	13	8	—	—	24	19	1	—	—	—	1	1	3	—	24
1	—	8	—	—	—	—	—	1	1	—	—	—	—	—	—	1	—	27
25	—	31	—	1	—	—	—	6	—	1	—	—	—	—	—	—	—	28
85	—	105	—	11	6	2	1	34	9	7	—	3	—	—	—	17	—	30
28	—	35	—	7	5	3	3	10	4	1	—	3	—	—	—	1	—	33
—	—	—	—	—	—	—	—	—	—	—	—	—	—	—	—	—	—	35
—	—	2	—	—	—	—	—	—	—	—	—	—	—	—	—	—	—	39
3	—	5	—	—	—	—	—	2	1	—	—	—	—	—	—	—	—	dal 40 al 42
—	—	—	—	—	—	—	—	—	—	—	—	—	—	—	—	—	—	dal 4 al 7, 11,
47	—	86	—	16	10	3	2	15	6	1	—	1	—	1	1	2	—	12, 23, 25, 26,
—	—	—	—	—	—	—	—	—	—	—	—	—	—	—	—	—	—	29, 31, 32, dal
—	—	—	—	—	—	—	—	—	—	—	—	—	—	—	—	—	—	36 al 38, 43, 44
751	2	601	2	175	93	19	12	314	160	34	2	23	2	6	6	41	2	—
43	—	37	—	6	—	—	—	9	2	3	—	1	—	—	—	3	—	45
483	1	366	2	94	40	11	5	165	64	27	1	11	1	1	1	23	—	46
59	—	52	—	5	2	1	1	22	7	—	—	2	—	—	4	—	—	47
—	—	—	—	12	12	—	—	29	29	1	1	1	1	1	1	2	2	48
2	1	1	—	15	15	1	1	20	20	—	—	—	—	1	1	—	—	50
135	—	123	—	33	14	5	4	51	25	3	—	7	—	1	1	7	—	49, dal 51 al 55
29	—	22	—	10	10	1	1	18	13	—	—	1	—	2	2	2	—	56, 57
108	—	96	—	37	24	4	2	70	36	3	—	3	1	—	—	6	—	—
32	—	36	—	17	14	2	1	20	13	1	—	1	1	—	—	—	—	58
18	—	8	—	6	4	—	—	12	4	—	—	—	—	—	—	—	—	59, 60
48	—	35	—	8	2	2	1	32	14	2	—	2	—	—	—	6	—	61
3	—	4	—	3	2	—	—	2	1	—	—	—	—	—	—	—	—	63
5	—	10	—	3	2	—	—	4	4	—	—	—	—	—	—	—	—	62, dal 64 al 66
2	—	3	—	—	—	—	—	—	—	—	—	—	—	—	—	—	—	dal 67 al 71
25	—	29	—	9	4	2	—	16	13	1	—	1	—	2	2	3	—	—
11	—	15	—	2	1	—	—	4	3	—	—	—	—	2	2	2	—	73
14	—	14	—	7	3	2	—	12	10	1	—	1	—	—	—	1	—	72, dal 74 al 76
32	—	35	—	4	1	—	—	7	1	1	—	2	—	—	—	5	—	—
29	—	34	—	4	1	—	—	7	1	1	—	2	—	—	—	—	—	77
3	—	1	—	—	—	—	—	—	—	—	—	—	—	—	—	5	—	78, 79
922	2	964	5	161	71	26	10	421	134	28	3	7	—	4	4	61	2	—
11	—	19	—	5	5	1	1	12	5	—	—	—	—	1	1	1	—	81
8	—	14	—	3	3	—	—	6	1	—	—	—	—	—	—	2	—	82
750	2	678	4	125	50	23	8	311	92	22	3	6	—	2	2	44	2	83
85	—	164	1	13	6	—	—	60	25	5	—	1	—	—	9	—	—	84
28	—	60	—	8	2	1	1	13	4	1	—	—	—	1	1	3	—	85
29	—	19	—	3	2	—	—	14	5	—	—	—	—	—	—	1	—	80, 86, 87
11	—	10	—	4	3	1	—	5	2	—	—	—	—	—	—	1	—	88, 89
1.190	2	1.240	4	226	94	42	23	493	201	31	3	22	1	8	7	72	2	—
5	—	3	—	—	—	—	—	2	1	—	—	—	—	—	—	—	—	90
224	1	231	1	62	35	12	8	100	48	3	1	11	1	6	6	11	1	92

Segue Tav. 87. — Morti in età di 15 anni ed oltre (\*) secondo  
Segue Anno

NUMERI DELL'ELENCO NOSOLOGICO (Nom. interm.)	CAUSE DI MORTE	METALLURGICI		MECCANICI, ELETTRICISTI, ECC.		ARGENTIERI, OREFICI, ECC.		ASFALTISTI, FORNACIAI, ECC.		CERAMISTI, VETRAI, ECC.	
		MF	F	MF	F	MF	F	MF	F	MF	F
		3	4	5	6	7	8	9	10	11	12
93	Malattie del miocardio, compreso l'aneurisma del cuore.	18	—	294	—	25	—	26	—	18	1
94	Malattie delle arterie coronarie e angina pectoris . . .	4	—	68	—	10	1	3	—	8	—
91, 95	Altre malattie del cuore . . . . .	7	—	143	1	16	—	16	—	7	—
97, 98	Arteriosclerosi e gangrena . . . . .	2	—	152	—	15	—	24	—	9	—
96, dal 99 al 103	Altre malattie dell'apparato circolatorio . . . . .	—	—	30	—	2	—	2	—	—	—
	<b>VIII. - Malattie dell'apparato respiratorio . . . . .</b>	<b>41</b>	—	<b>833</b>	<b>5</b>	<b>41</b>	<b>2</b>	<b>62</b>	—	<b>49</b>	<b>4</b>
106	Bronchite . . . . .	6	—	90	—	9	—	7	—	5	—
dal 107 al 109	Polmoniti . . . . .	25	—	545	4	22	2	41	—	27	2
110	Pleurite non tubercolare . . . . .	2	—	62	—	3	—	3	—	3	—
104, 105 dal 111 al 114	Altre malattie dell'apparato respiratorio, eccettuata la tubercolosi . . . . .	8	—	136	1	7	—	11	—	14	2
	<b>IX. - Malattie dell'apparato digerente . . . . .</b>	<b>20</b>	—	<b>654</b>	<b>14</b>	<b>37</b>	—	<b>32</b>	<b>1</b>	<b>24</b>	<b>1</b>
117	Ulcera dello stomaco e del duodeno . . . . .	6	—	193	2	4	—	6	—	6	—
120	Diarrea, enterite e ulcerazione intestinale da due anni e oltre . . . . .	5	—	68	—	6	—	2	—	6	—
121	Appendicite . . . . .	2	—	89	5	2	—	2	—	1	—
122	Ernia, occlusione intestinale . . . . .	2	—	70	1	5	—	5	—	4	—
124	Cirrosi del fegato . . . . .	—	—	110	1	7	—	8	—	3	—
dal 125 al 127	Altre malattie del fegato e della vescichetta biliare, compresi i calcoli biliari . . . . .	2	—	47	1	10	—	3	1	2	—
115, 116, 118, 12, 128, 129,	Altre malattie dell'apparato digerente . . . . .	3	—	77	4	3	—	6	—	2	1
	<b>X. - Malattie dell'apparato urinario e dell'apparato ge- nitale (escluse le veneree, gravidiche o puerperali).</b>	<b>16</b>	—	<b>290</b>	—	<b>21</b>	—	<b>16</b>	—	<b>19</b>	<b>2</b>
dal 130 al 132	Nefriti . . . . .	8	—	201	—	15	—	13	—	16	1
133	Altre malattie dei reni, dei bacinetti e degli ureteri . . .	1	—	20	—	1	—	—	—	1	—
134	Calcoli delle vie urinarie . . . . .	1	—	3	—	—	—	—	—	2	1
135	Malattie della vescica, esclusi i tumori . . . . .	1	—	12	—	1	—	—	—	—	—
136	Malattie dell'uretra, ascesso urinoso, ecc. . . . .	1	—	5	—	1	—	—	—	—	—
137	Malattie della prostata . . . . .	4	—	48	—	3	—	3	—	—	—
138, 139	Altre malattie degli organi genitali, non indicate come veneree, gravidiche o puerperali . . . . .	—	—	1	—	—	—	—	—	—	—
	<b>XI. - Malattie della gravidanza, parto e puerperio</b>	—	—	<b>2</b>	<b>2</b>	—	—	—	—	—	—
dal 142 al 145	Malattie e accidenti della gravidanza . . . . .	—	—	1	1	—	—	—	—	—	—
141	Aborto non specificato come settico . . . . .	—	—	—	—	—	—	—	—	—	—
140	Infezione in seguito ad aborto . . . . .	—	—	—	—	—	—	—	—	—	—
147	Infezione durante il parto e lo stato puerperale . . . .	—	—	—	—	—	—	—	—	—	—
146, dal 148 al 150	Altri accidenti e malattie del parto e dello stato puer- perale . . . . .	—	—	1	1	—	—	—	—	—	—
	<b>XII. - Malattie della pelle e del tessuto cellulare</b>	<b>2</b>	—	<b>25</b>	<b>1</b>	<b>2</b>	—	<b>3</b>	—	<b>1</b>	—
dal 151 al 153	Malattie della pelle e del tessuto cellulare . . . . .	2	—	25	1	2	—	3	—	1	—
	<b>XIII. - Malattie delle ossa e degli organi della loco- mazione . . . . .</b>	<b>2</b>	—	<b>12</b>	—	—	—	<b>2</b>	—	—	—
dal 154 al 156	Malattie delle ossa e degli organi della locomozione, eccettuata la tubercolosi e il reumatismo . . . . .	2	—	12	—	—	—	2	—	—	—
	<b>XIV. - Vizi di conformazione congeniti . . . . .</b>	—	—	—	—	—	—	—	—	<b>1</b>	—
157	Vizi di conformazione congeniti (non compresi i nati morti) . . . . .	—	—	—	—	—	—	—	—	1	—
	<b>XVI. - Senilità, vecchiaia . . . . .</b>	<b>3</b>	—	<b>194</b>	—	<b>16</b>	—	<b>16</b>	—	<b>14</b>	—
162	Senilità, vecchiaia . . . . .	3	—	194	—	16	—	16	—	14	—
	<b>XVII. - Morti violente e accidentali . . . . .</b>	<b>25</b>	<b>1</b>	<b>687</b>	<b>7</b>	<b>15</b>	—	<b>29</b>	<b>2</b>	<b>12</b>	—
163, 164	Suicidi . . . . .	4	—	71	—	4	—	6	1	2	—
dal 165 al 168	Omicidi (1) . . . . .	1	—	17	—	—	—	—	—	—	—
170	Accidenti d'automobile (tutti i veicoli a motore) . . . .	—	—	44	1	2	—	1	—	—	—
169, dal 171 al 195	Altre morti violente o accidentali, esclusi gli accidenti d'automobile . . . . .	19	1	456	4	6	—	19	1	6	—
196, 197	Decessi di militari e di civili per operazioni di guerra.	1	—	97	2	3	—	3	—	4	—
198	Esecuzione giudiziaria . . . . .	—	—	2	—	—	—	—	—	—	—
	<b>XVIII. - Cause di morte non determinate . . . . .</b>	<b>9</b>	—	<b>152</b>	<b>1</b>	<b>16</b>	—	<b>12</b>	—	<b>5</b>	—
199, 200	Cause non specificate o mal definite . . . . .	9	—	152	1	16	—	12	—	5	—
	<b>COMPLESSO . . . . .</b>	<b>274</b>	<b>3</b>	<b>7.363</b>	<b>93</b>	<b>417</b>	<b>19</b>	<b>413</b>	<b>10</b>	<b>339</b>	<b>27</b>

(\*) Esclusa l'età ignota.

(1) Cfr. la nota (1) a pag. 190.

le cause, il sesso e la professione o condizione. — Italia.

1942

MURATORI, IMBIANCHINI, ECC.		MANOVALI, BRACCIANTI, ECC.		ADDETTI ALL'INDUSTRIA TESSILE		ADDETTI A MANIFATTURE TESSILI		ADDETTI ALL'INDUSTRIA DEL VESTIARIO		ADDETTI ALL'ARREDAMENTO		INDUSTRIE CHIMICHE		ADDETTI AI LABORATORI E MANIFATT. TABACCHI		ADDETTI ALLE INDUSTRIE POLIGRAFICHE		NUMERI DELL'ELENCO NOSOLOGICO (Nom. intern.)	
MF	F	MF	F	MF	F	MF	F	MF	F	MF	F	MF	F	MF	F	MF	F		31
13	14	15	16	17	18	19	20	21	22	23	24	25	26	27	28	29	30		
448	1	437	—	77	30	15	8	177	69	15	1	4	—	1	1	27	1	93	
67	—	51	—	9	2	2	1	31	4	1	—	1	—	1	—	11	—	94	
217	—	271	3	45	19	6	4	101	61	5	—	1	—	—	—	8	—	91, 95	
210	—	228	—	29	6	5	1	66	14	5	—	3	—	—	—	11	—	97, 98	
19	—	19	—	4	2	2	1	16	4	2	1	2	—	—	—	4	—	96 dal 99 al 103	
<b>916</b>	<b>1</b>	<b>1.151</b>	<b>6</b>	<b>165</b>	<b>69</b>	<b>33</b>	<b>15</b>	<b>357</b>	<b>137</b>	<b>29</b>	—	<b>27</b>	<b>2</b>	<b>13</b>	<b>12</b>	<b>46</b>	<b>1</b>	106	
121	—	123	1	19	9	4	2	59	20	5	—	4	—	—	—	1	—	dal 107 al 109	
547	1	766	5	111	49	22	11	222	91	16	—	17	2	11	11	31	—	110	
73	—	72	—	11	6	2	1	31	11	1	—	1	—	2	1	5	1	104, 105, dal 111 al 114	
175	—	190	—	24	5	5	1	45	15	7	—	5	—	—	—	9	—	117	
<b>542</b>	<b>2</b>	<b>760</b>	—	<b>141</b>	<b>60</b>	<b>19</b>	<b>11</b>	<b>238</b>	<b>93</b>	<b>13</b>	—	<b>16</b>	<b>1</b>	<b>6</b>	<b>5</b>	<b>38</b>	<b>1</b>	120	
149	—	174	—	26	3	2	1	28	5	4	—	5	—	—	—	12	—	121	
91	1	178	—	24	8	4	1	47	18	3	—	2	—	2	2	2	—	122	
32	—	49	—	25	15	6	5	24	13	1	—	1	—	—	—	5	—	124	
87	1	125	—	16	8	2	—	37	16	—	—	3	1	1	—	5	1	dal 125 al 127	
91	—	109	—	8	2	—	—	39	6	2	—	1	—	—	—	4	—	115, 116, 118 123, 18, 129	
36	—	42	—	17	10	4	3	27	13	1	—	—	—	—	—	4	—	dal 130 al 132	
56	—	83	—	25	14	1	1	36	22	2	—	4	—	3	3	6	—	133	
<b>370</b>	—	<b>402</b>	—	<b>62</b>	<b>28</b>	<b>4</b>	—	<b>131</b>	<b>46</b>	<b>11</b>	—	<b>11</b>	<b>3</b>	<b>6</b>	<b>5</b>	<b>30</b>	—	134	
224	—	277	—	44	21	3	—	87	34	8	—	10	3	4	3	20	—	135	
21	—	21	—	4	2	—	—	12	6	—	—	—	—	—	—	2	—	136	
10	—	15	—	1	—	—	—	4	2	—	—	—	—	1	1	1	—	137	
33	—	29	—	3	2	—	—	3	—	1	—	—	—	—	—	2	—	138, 139	
8	—	5	—	—	—	—	—	2	—	—	—	—	—	—	—	—	—	dal 142 al 145	
73	—	52	—	7	—	1	—	19	—	2	—	1	—	—	—	5	—	141	
1	—	3	—	3	3	—	—	4	4	—	—	—	—	1	1	—	—	140	
—	—	—	—	<b>21</b>	<b>21</b>	<b>6</b>	<b>6</b>	<b>16</b>	<b>16</b>	—	—	—	—	<b>1</b>	<b>1</b>	—	—	147	
—	—	—	—	5	5	4	4	8	8	—	—	—	—	—	—	—	—	146, dal 148 al 150	
—	—	—	—	1	1	—	—	1	1	—	—	—	—	—	—	—	—	149	
—	—	—	—	8	8	1	1	2	2	—	—	—	—	1	1	—	—	150	
—	—	—	—	7	7	1	1	5	5	—	—	—	—	—	—	—	—	dal 151 al 153	
<b>20</b>	—	<b>53</b>	—	<b>11</b>	<b>5</b>	<b>1</b>	<b>1</b>	<b>10</b>	<b>3</b>	—	—	<b>1</b>	—	—	—	<b>4</b>	—	151	
20	—	53	—	11	5	1	1	10	3	—	—	1	—	—	—	4	—	dal 154 al 156	
<b>7</b>	—	<b>12</b>	<b>1</b>	<b>3</b>	<b>2</b>	—	—	<b>9</b>	<b>3</b>	—	—	—	—	—	—	<b>1</b>	—	152	
7	—	12	1	3	2	—	—	9	3	—	—	—	—	—	—	1	—	153	
<b>1</b>	—	<b>1</b>	—	—	—	—	—	<b>3</b>	<b>1</b>	—	—	—	—	—	—	—	—	154	
1	—	1	—	—	—	—	—	3	1	—	—	—	—	—	—	—	—	155	
<b>448</b>	—	<b>446</b>	<b>3</b>	<b>58</b>	<b>27</b>	<b>15</b>	<b>3</b>	<b>130</b>	<b>28</b>	<b>6</b>	<b>1</b>	<b>7</b>	—	<b>1</b>	—	<b>7</b>	—	156	
448	—	446	3	58	27	15	3	130	28	6	1	7	—	1	—	7	—	157	
<b>449</b>	—	<b>843</b>	<b>1</b>	<b>69</b>	<b>25</b>	<b>7</b>	<b>6</b>	<b>101</b>	<b>40</b>	<b>9</b>	—	<b>22</b>	<b>5</b>	<b>4</b>	<b>4</b>	<b>29</b>	<b>2</b>	162	
45	—	63	—	14	5	1	1	19	7	—	—	3	—	—	—	4	—	163, 164	
7	—	22	—	3	2	—	—	6	3	—	—	1	—	—	—	—	—	dal 165 al 168	
17	—	64	—	3	2	1	1	4	2	1	—	1	1	—	—	5	—	170	
348	—	651	1	47	15	5	4	52	15	5	—	14	1	4	4	16	2	169, dal 171 al 195	
31	—	40	—	2	1	—	—	18	13	3	—	3	3	—	—	4	—	196, 197	
1	—	3	—	—	—	—	—	2	—	—	—	—	—	—	—	—	—	198	
<b>191</b>	—	<b>223</b>	—	<b>25</b>	<b>13</b>	<b>4</b>	<b>3</b>	<b>61</b>	<b>25</b>	<b>8</b>	<b>1</b>	<b>6</b>	<b>2</b>	<b>1</b>	<b>1</b>	<b>9</b>	—	199, 200	
191	—	223	—	25	13	4	3	61	25	8	1	6	2	1	1	9	—	200	
<b>7.214</b>	<b>11</b>	<b>8.629</b>	<b>26</b>	<b>1.702</b>	<b>933</b>	<b>274</b>	<b>172</b>	<b>3.353</b>	<b>1.524</b>	<b>224</b>	<b>11</b>	<b>192</b>	<b>20</b>	<b>80</b>	<b>72</b>	<b>514</b>	<b>19</b>		

Segue Tav. 87. — Morti in età di 15 anni ed oltre (\*) secondo  
Segue Anno

NUMERI DELL'ELENCO NOSOLOGICO (Nom. interm.)	CAUSE DI MORTE	ADDETTI ALLE INDUSTRIE DELLA CARTA		OPERAI NON SPECIFICATI		COCCHIERI, CARRETTIERI, ECC.		FERROVIERI, TRAMVIERI, CON- DUTTORI AUTO- MOBILI, ADDETTI AI TRASP. AEREI		MARINAI, BARCAIUOLI, PESCATORI, ECC.	
		MF	F	MF	F	MF	F	MF	F	MF	F
		3	4	5	6	7	8	9	10	11	12
	<b>I. - Malattie infettive e parassitarie . . . . .</b>	<b>75</b>	<b>28</b>	<b>3.365</b>	<b>957</b>	<b>288</b>	—	<b>564</b>	<b>1</b>	<b>259</b>	<b>1</b>
1, 2	Febbre tifoide e paratifoide . . . . .	7	2	385	198	11	—	24	1	16	—
8	Scarlattina . . . . .	—	—	3	2	—	—	1	—	—	—
9	Pertosse . . . . .	—	—	—	—	—	—	—	—	—	—
10	Difterite . . . . .	—	—	5	3	—	—	—	—	—	—
13	Tubercolosi dell'apparato respiratorio . . . . .	55	24	2.209	571	159	—	404	—	166	—
dal 14 al 22	Tutte le altre forme di tubercolosi . . . . .	5	2	369	138	26	—	33	—	16	—
24	Infezione purulenta e setticemia non puerperali . . . . .	2	—	87	12	12	—	14	—	10	1
27	Dissenteria . . . . .	—	—	7	—	1	—	2	—	—	—
28	Malaria (paludismo). . . . .	—	—	20	—	8	—	7	—	3	—
30	Sifilide . . . . .	3	—	139	13	43	—	55	—	25	—
33	Influenza . . . . .	2	—	48	6	10	—	10	—	9	—
35	Morbillo . . . . .	—	—	2	—	—	—	—	—	1	—
39	Tifo petecchiale . . . . .	—	—	—	—	—	—	—	—	—	—
dal 40 al 42	Malattie dovute ad elminti . . . . .	—	—	3	1	3	—	1	—	3	—
dal 4 al 7, 11, 12											
23, 25, 26, 29,	Altre malattie infettive e parassitarie . . . . .	1	—	88	13	15	—	13	—	10	—
31, 32, dal 36											
al 38, 43, 44											
	<b>II. - Cancro e altri tumori . . . . .</b>	<b>20</b>	<b>5</b>	<b>972</b>	<b>144</b>	<b>185</b>	—	<b>265</b>	<b>1</b>	<b>140</b>	—
45	Cancro e altri tumori maligni della cavità boccale e della faringe . . . . .	1	—	48	—	11	—	9	—	11	—
46	Cancro e altri tumori maligni del tubo digerente e del peritoneo . . . . .	10	1	550	44	122	—	147	—	70	—
47	Cancro e altri tumori maligni dell'apparato respiratorio . . . . .	—	—	81	10	13	—	44	—	11	—
48	Cancro e altri tumori maligni dell'utero . . . . .	1	1	25	25	—	—	1	—	—	—
50	Cancro e altri tumori maligni delle mammelle . . . . .	2	2	17	16	—	—	—	—	—	—
49, dal 51 al 55	Cancro e altri tumori maligni di altri organi o di organi non specificati . . . . .	2	—	170	28	35	—	50	—	44	—
56, 57	Tumori non maligni o il cui carattere maligno non è specificato . . . . .	4	1	81	21	4	—	14	—	4	—
	<b>III. - Malattie reumatiche della nutrizione, delle ghiandole endocrine, altre malattie generali e avitaminosi</b>	<b>3</b>	<b>1</b>	<b>136</b>	<b>33</b>	<b>32</b>	<b>1</b>	<b>41</b>	—	<b>27</b>	—
58	Reumatismo articolare acuto febbrile . . . . .	1	—	51	17	8	—	10	—	7	—
59, 60	Reumatismo cronico e gotta . . . . .	1	—	10	—	4	—	2	—	4	—
61	Diabete zuccherino . . . . .	1	1	48	7	17	1	26	—	14	—
63	Mal. della ghiandola tiroide e delle ghiandole paratiroidi . . . . .	—	—	12	8	—	—	—	—	—	—
62, dal 64 al 66	Altre malattie generali . . . . .	—	—	15	1	2	—	3	—	2	—
dal 67 al 71	Avitaminosi . . . . .	—	—	—	—	1	—	—	—	—	—
	<b>IV. - Malattie del sangue e degli organi ematopoietici.</b>	<b>1</b>	—	<b>54</b>	<b>14</b>	<b>9</b>	—	<b>15</b>	—	<b>6</b>	—
73	Anemie perniciose e altre . . . . .	—	—	21	5	3	—	6	—	2	—
72, dal 74 al 76	Leucemie, aleucemie e altre malattie del sangue e degli organi ematopoietici . . . . .	1	—	33	9	6	—	9	—	4	—
	<b>V. - Avvelenamenti cronici e intossicazioni . . . . .</b>	<b>2</b>	—	<b>29</b>	—	<b>8</b>	—	<b>5</b>	—	<b>2</b>	—
77	Alcoolismo acuto o cronico . . . . .	—	—	27	—	8	—	5	—	2	—
78, 79	Altri avvelenamenti cronici . . . . .	2	—	2	—	—	—	—	—	—	—
	<b>VI. - Malattie del sistema nervoso e degli organi dei sensi</b>	<b>25</b>	<b>5</b>	<b>1.115</b>	<b>84</b>	<b>339</b>	—	<b>220</b>	<b>1</b>	<b>274</b>	—
81	Meningite non meningococcica . . . . .	1	1	42	6	5	—	7	—	4	—
82	Malattie del midollo spinale, eccettuata l'atassia locomotrice . . . . .	—	—	22	6	1	—	3	—	2	—
83	Lesioni intracraniche d'origine vascolare . . . . .	21	4	776	44	296	—	161	1	235	—
84	Malattie e deficienze mentali . . . . .	1	—	161	16	20	—	34	—	25	—
85	Epilessia . . . . .	2	—	57	4	6	—	10	—	7	—
80, 86, 87	Altre malattie del sistema nervoso . . . . .	—	—	30	5	8	—	2	—	1	—
88, 89	Malattie dell'occhio, dell'orecchio e dei loro annessi . . . . .	—	—	27	3	3	—	3	—	—	—
	<b>VII. - Malattie dell'apparato circolatorio</b>	<b>48</b>	<b>4</b>	<b>1.528</b>	<b>136</b>	<b>428</b>	—	<b>301</b>	<b>1</b>	<b>319</b>	<b>1</b>
90	Pericardite, compresa la pericardite reumatica cronica . . . . .	—	—	2	1	—	—	—	—	1	—
92	Afezioni croniche delle valvole cardiache e dell'endocardio . . . . .	7	1	311	48	73	—	71	—	63	—

(\*) Esclusa l'età ignota.

le cause, il sesso e la professione o condizione. — Italia.  
1942

ADDETTI ALLA CURA DELLA PERSONA		ADDETTI ALLA ACCONCIATURA DELLA PERSONA		ADDETTI AI SERVIZI DOMESTICI		GARZONI E CAMERIERI ADDETTI AI SERVIZI PUBBLICI		FACCHINI, SPAZZINI, CANTONIERI		VENDITORI AMBULANTI, SALTIMBANCHI, VENTURIERI		PERSONALE SUBALTERNO DELLO STATO E DI ALTRI ENTI PUBBLICI		ESERCITO, MARINA, AERONAUTICA (escl. gli Uff.)		GUARDIE DI FINANZA E MILIZIA (escl. gli Uff.)		NUMERI DELL'ELENCO NOSOLOGICO (Nom. interm.)
MF	F	MF	F	MF	F	MF	F	MF	F	MF	F	MF	F	MF	F	MF	F	
13	14	15	16	17	18	19	20	21	22	23	24	25	26	27	28	29	30	
129	63	364	13	766	461	605	32	376	18	302	14	202	27	1.427	74			1, 2
13	11	10	2	59	51	42	4	16	4	10	2	10	3	162	4			8
				1	1									5				9
1	1			2	2	1				1				20				10
86	39	273	11	504	297	421	24	240	4	206	7	146	19	693	47			13
10	7	42		76	58	69	3	27	4	15	3	14	1	276	8			dal 14 al 22
3	1	4		26	11	15		18	3	9	1	6		30	2			24
						4		3		2				87				27
1	1			1	5					4			2	1	79	6		28
9	1	20		50	15	23		44	2	36				10	26	2		30
4	1	5		21	9	9		14	1	5	1	7	2	5	1			33
				2	1									6				35
				2	1	1				1				1	3			39
																		dal 40 al 42
2	2	10		22	15	15	1	14		13		7	1	34	4			dal 4 al 7, 11
																		12, 23, 25, 26,
																		29, 31, 32, dal
																		36 al 38, 43, 44
42	21	71	3	379	237	180	5	264	27	163	22	146	31	73	8			
1		5		19	5	5		16		9		12		2				45
19	7	35		184	106	109	1	170	11	86	10	88	17	28	4			46
2	1	11	1	21	5	16	1	22	1	13	1	15	1	9	2			47
4	4	1	1	48	48	2	2	6	6	5	5	3	3					48
7	7	1	1	27	27	2		2	2	4	4	2	2					50
5		12		57	29	32	1	33	1	40	2	22	6	22				49, dal 51 al 55
4	2	6		23	17	16		15	7	6		4	2	12	2			56, 57
7	5	31		56	40	32		27	2	27	2	21	3	39	3			
2	2	13		14	10	12		10		8		6		20	1			58
1	1	3		8	6	5		3		3		1	1	2				59, 60
4	2	14		25	16	15		10	1	12	2	11	2	10	2			61
				7	6							1						63
				2	2			4	1	4		2		6				62, dal 64 al 66
														1				dal 67 al 71
2	1	4		22	16	13		9		6	1	4	1	30	1			
		2		9	8	3		4		2		3	1	7				73
2	1	2		13	8	10		5		4	1	1		23				72, dal 74 al 76
		2		5	2	11		16	1	10		3		3				
		1		4	1	11		16		10		3		2				77
		1		1	1									1				78, 79
32	10	128	1	432	242	304	8	331	25	262	23	145	14	155	16			
		2	1	8	6	10	1	2		3				29				81
1	1	1		8	6	5		2		3		2	1	5	1			82
27	8	87		334	183	226	6	273	21	200	20	129	13	35	8			83
3	1	24		55	25	41		36	4	33	1	11		34	4			84
				12	8	11	1	13		18	2	1		9	1			85
1		5		11	11	7		3		4		2		13	1			80, 86, 87
		2		4	3	4		2		1				30	1			88, 89
60	25	160	2	717	423	358	15	466	50	365	31	178	33	94	12			
				1								1		4				90
16	7	38		145	94	81	4	80	14	63	5	38	9	16	2			92

Segue Tav. 87. — Morti in età di 15 anni ed oltre (\*) secondo  
Segue Anno

NUMERI DELL'ELENCO NOSOLOGICO (Nom. interm.)	CAUSE DI MORTE	ADDETTI ALLE INDUSTRIE DELLA CARTA		OPERAI NON SPECIFICATI		COCCHIERI, CARRETTIERI, ECC.		FERROVIERI, TRANVIERI, CON- DUTTORI AUTO- MOBILI, ADDETTI AI TRASP. AEREI		MARINAI, BARCAIUOLI, PESCATORI, ECC.	
		MF	F	MF	F	MF	F	MF	F	MF	F
		1	2	3	4	5	6	7	8	9	10
93	Malattie del miocardio, compreso l'aneurisma del cuore.	22	2	504	39	149	—	96	—	105	1
94	Malattie delle arterie coronarie e angina pectoris . . .	3	—	114	1	20	—	46	—	15	—
91, 95	Altre malattie del cuore . . . . .	10	1	312	32	80	—	55	—	47	—
97, 98	Arteriosclerosi e gangrena . . . . .	6	—	243	9	100	—	19	1	78	—
96, dal 99 al 103	Altre malattie dell'apparato circolatorio . . . . .	—	—	42	6	6	—	14	—	10	—
	<b>VIII. - Malattie dell'apparato respiratorio . . . . .</b>	<b>32</b>	<b>6</b>	<b>1.284</b>	<b>97</b>	<b>305</b>	—	<b>239</b>	—	<b>223</b>	—
106	Bronchite . . . . .	5	3	138	8	45	—	19	—	33	—
dal 107 al 109	Polmoniti . . . . .	15	3	827	66	200	—	149	—	150	—
110	Pleurite non tubercolare . . . . .	6	—	99	12	15	—	16	—	9	—
104, 105, dal 111 al 114	Altre malattie dell'apparato respiratorio, eccettuata la tubercolosi . . . . .	6	—	220	11	45	—	55	—	31	—
	<b>IX. - Malattie dell'apparato digerente . . . . .</b>	<b>23</b>	<b>4</b>	<b>950</b>	<b>106</b>	<b>168</b>	—	<b>281</b>	—	<b>153</b>	—
117	Ulcera dello stomaco e del duodeno . . . . .	5	—	231	9	28	—	97	—	24	—
120	Diarrea, enterite e ulcerazione intestinale da due anni e oltre . . . . .	6	1	119	8	22	—	23	—	32	—
121	Appendicite . . . . .	2	2	105	31	7	—	19	—	7	—
122	Ernia, occlusione intestinale . . . . .	2	—	173	17	25	—	27	—	33	—
124	Cirrosi del fegato . . . . .	4	—	109	2	46	—	51	—	33	—
dal 125 al 127	Altre malattie del fegato e della vescichetta biliare, com- presi i calcoli biliari . . . . .	2	1	71	16	14	—	25	—	11	—
115, 116, 118, 123 128, 129	Altre malattie dell'apparato digerente . . . . .	2	—	142	23	26	—	39	—	13	—
	<b>X. - Malattie dell'apparato urinario e dell'apparato ge- nitale (escluse le veneree, gravidiche o puerperali)</b>	<b>8</b>	<b>1</b>	<b>479</b>	<b>56</b>	<b>125</b>	—	<b>99</b>	—	<b>82</b>	—
dal 130 al 132	Nefriti . . . . .	4	1	308	32	81	—	70	—	57	—
133	Altre malattie dei reni, dei bacinetti e degli ureteri . . .	—	—	35	6	6	—	7	—	3	—
134	Calcoli delle vie urinarie . . . . .	1	—	20	2	2	—	6	—	1	—
135	Malattie della vescica, esclusi i tumori . . . . .	1	—	21	2	14	—	3	—	9	—
136	Malattie dell'uretra ascesso urinoso, ecc. . . . .	—	—	12	—	3	—	3	—	—	—
137	Malattie della prostata . . . . .	2	—	64	—	16	—	10	—	12	—
138, 139	Altre malattie degli organi genitali, non indicate come veneree, gravidiche o puerperali . . . . .	—	—	19	14	3	—	—	—	—	—
dal 142 al 145	<b>XI. - Malattie della gravidanza, parto e puerperio . . . . .</b>	<b>1</b>	<b>1</b>	<b>26</b>	<b>26</b>	—	—	—	—	—	—
141	Malattie e accidenti della gravidanza . . . . .	—	—	8	8	—	—	—	—	—	—
140	Aborto non specificato come settico . . . . .	—	—	—	—	—	—	—	—	—	—
147	Infezione in seguito ad aborto . . . . .	—	—	6	6	—	—	—	—	—	—
146, dal 148 al 150	Infezione durante il parto e lo stato puerperale . . . . .	—	—	3	3	—	—	—	—	—	—
	Altri accidenti e malattie del parto e dello stato puer- perale . . . . .	1	1	9	9	—	—	—	—	—	—
dal 151 al 153	<b>XII. - Malattie della pelle e del tessuto cellulare . . . . .</b>	<b>1</b>	<b>1</b>	<b>69</b>	<b>7</b>	<b>10</b>	—	<b>12</b>	—	<b>15</b>	—
	Malattie della pelle e del tessuto cellulare . . . . .	1	1	69	7	10	—	12	—	15	—
dal 154 al 156	<b>XIII. - Malattie delle ossa e degli organi della loco- mozione . . . . .</b>	—	—	<b>21</b>	<b>3</b>	<b>2</b>	—	<b>6</b>	—	—	—
	Malattie delle ossa e degli organi della locomozione, eccettuata la tubercolosi e il reumatismo . . . . .	—	—	21	3	2	—	6	—	—	—
157	<b>XIV. - Vizi di conformazione congeniti . . . . .</b>	—	—	<b>2</b>	—	—	—	<b>1</b>	—	—	—
	Vizi di conformazione congeniti (non compresi i nati- morti) . . . . .	—	—	2	—	—	—	1	—	—	—
162	<b>XVI. - Senilità, vecchiaia . . . . .</b>	<b>3</b>	—	<b>349</b>	<b>13</b>	<b>166</b>	—	<b>49</b>	—	<b>194</b>	—
	Senilità, vecchiaia . . . . .	3	—	349	13	166	—	49	—	194	—
163, 164	<b>XVII. - Morti violente e accidentali . . . . .</b>	<b>18</b>	<b>4</b>	<b>1.057</b>	<b>103</b>	<b>221</b>	—	<b>370</b>	—	<b>143</b>	<b>1</b>
dal 165 al 168	Suicidi . . . . .	2	1	84	16	13	—	19	—	11	—
170	Omicidi (1) . . . . .	1	—	6	1	9	—	4	—	3	—
169, dal 171 al 195	Accidenti d'automobile (tutti i veicoli a motore) . . . . .	2	—	65	6	19	—	38	—	2	—
	Altre morti violente o accidentali, esclusi gli accidenti d'automobile . . . . .	11	2	754	51	170	—	269	—	98	1
196, 197	Decessi di militari e di civili per operazioni di guerra.	2	1	146	29	10	—	40	—	29	—
198	Esecuzione giudiziaria . . . . .	—	—	2	—	—	—	—	—	—	—
199, 200	<b>XVIII. - Cause di morte non determinate . . . . .</b>	<b>4</b>	<b>1</b>	<b>267</b>	<b>19</b>	<b>68</b>	—	<b>61</b>	—	<b>53</b>	—
	Cause non specificate o mal definite . . . . .	4	1	267	19	68	—	61	—	53	—
	<b>COMPLESSO . . . . .</b>	<b>264</b>	<b>61</b>	<b>11.703</b>	<b>1.798</b>	<b>2.354</b>	<b>1</b>	<b>2.529</b>	<b>4</b>	<b>1.890</b>	<b>3</b>

(\*) Esclusa l'età ignota.

(1) Cfr. la nota (1) a pag. 190.

le cause, il sesso e la professione o condizione. — Italia.

1942

ADDETTI ALLA CURA DELLA PERSONA		ADDETTI ALLA ACCONCIATURA DELLA PERSONA		ADDETTI AI SERVIZI DOMESTICI		GARZONI E CAMERIERI ADDETTI AI SERVIZI PUBBLICI		FACCHINI, SPAZZINI, CANTONIERI		VENDITORI AMBULANTI, SALTIMBANCHI, VENTURIERI		PERSONALE SUBALTERNO DELLO STATO E DI ALTRI ENTI PUBBLICI		ESERCITO MARINA, AERONAUTICA (escl. gli Uff.)		GUARDIE DI FINANZA E MILIZIA (escl. gli Uff.)		NUMERI DELL'ELENCO NOSOLOGICO (Nom. interm.)	
MF	F	MF	F	MF	F	MF	F	MF	F	MF	F	MF	F	MF	F	MF	F		31
13	14	15	16	17	18	19	20	21	22	23	24	25	26	27	28	29	30		
22	13	51	1	271	162	138	7	163	20	124	10	65	12	16	—	4	—	93	
9	—	13	—	40	13	22	1	19	1	18	—	15	1	18	—	3	—	94	
9	2	32	1	136	86	54	1	98	8	76	10	31	7	26	—	2	—	91, 95	
2	1	25	—	101	55	56	2	94	7	68	4	25	4	7	—	1	—	97, 98	
2	2	1	—	23	13	7	—	12	—	16	2	3	—	7	—	—	—	96, del 99 al 103	
<b>31</b>	<b>8</b>	<b>126</b>	<b>3</b>	<b>391</b>	<b>202</b>	<b>267</b>	<b>3</b>	<b>393</b>	<b>27</b>	<b>241</b>	<b>14</b>	<b>119</b>	<b>11</b>	<b>300</b>	—	<b>25</b>	—	106	
2	—	18	—	62	35	40	—	63	5	32	3	16	2	7	—	3	—	dal 107 al 109	
22	5	82	2	259	135	163	2	255	18	155	8	79	7	203	—	16	—	110	
5	2	6	—	25	15	24	1	19	1	13	1	8	1	52	—	3	—	104, 105, dal 111 al 114	
2	1	20	1	45	17	40	—	56	3	41	2	16	1	38	—	3	—	117	
<b>44</b>	<b>18</b>	<b>88</b>	<b>5</b>	<b>306</b>	<b>162</b>	<b>178</b>	<b>3</b>	<b>204</b>	<b>12</b>	<b>140</b>	<b>7</b>	<b>102</b>	<b>10</b>	<b>384</b>	—	<b>28</b>	—	120	
7	1	23	—	51	14	45	—	43	1	17	—	25	—	58	—	10	—	121	
1	1	14	1	52	34	23	—	41	3	27	—	17	1	87	—	6	—	122	
4	3	6	1	30	19	17	1	11	—	5	1	9	—	85	—	3	—	124	
7	3	16	1	56	37	32	1	27	3	19	2	15	4	38	—	4	—	dal 125 al 127	
11	—	15	—	44	10	31	—	43	1	41	1	23	3	10	—	1	—	115, 116, 118	
8	6	2	1	30	21	11	—	18	4	12	3	6	1	39	—	1	—	123, 128, 129	
6	4	12	1	43	27	19	1	21	—	19	—	7	1	67	—	3	—	130	
<b>22</b>	<b>6</b>	<b>72</b>	<b>4</b>	<b>171</b>	<b>75</b>	<b>125</b>	<b>4</b>	<b>117</b>	<b>8</b>	<b>131</b>	<b>9</b>	<b>44</b>	<b>3</b>	<b>73</b>	—	<b>5</b>	—	dal 130 al 132	
14	4	54	3	119	61	88	3	87	7	97	6	31	3	58	—	4	—	133	
3	—	2	—	12	7	4	—	6	—	7	—	2	—	5	—	1	—	134	
1	—	2	—	5	1	2	—	1	1	2	—	—	—	7	—	—	—	135	
1	1	1	—	13	2	9	—	3	—	9	1	2	—	2	—	—	—	136	
—	—	2	—	2	—	3	—	3	—	3	—	1	—	—	—	—	—	137	
2	—	9	—	16	—	18	—	17	—	11	—	6	—	—	—	—	—	138, 139	
1	1	2	1	4	4	1	1	—	—	2	2	2	—	1	—	—	—	dal 142 al 145	
<b>2</b>	<b>2</b>	<b>2</b>	<b>2</b>	<b>11</b>	<b>11</b>	—	—	—	—	<b>1</b>	<b>1</b>	<b>2</b>	<b>2</b>	—	—	—	—	141	
1	1	1	1	1	1	—	—	—	—	—	—	—	—	—	—	—	—	140	
1	1	1	1	5	5	—	—	—	—	1	1	—	—	—	—	—	—	147	
—	—	—	—	3	3	—	—	—	—	—	—	2	2	—	—	—	—	146, dal 148 al 150	
—	—	—	—	2	2	—	—	—	—	—	—	—	—	—	—	—	—	151	
<b>3</b>	—	<b>8</b>	—	<b>20</b>	<b>8</b>	<b>12</b>	—	<b>15</b>	—	<b>12</b>	—	<b>7</b>	<b>1</b>	<b>30</b>	—	<b>1</b>	—	dal 151 al 153	
3	—	8	—	20	8	12	—	15	—	12	—	7	1	30	—	1	—	152	
<b>3</b>	<b>2</b>	<b>2</b>	—	<b>5</b>	<b>3</b>	<b>5</b>	—	—	—	<b>1</b>	—	<b>2</b>	—	<b>9</b>	—	—	—	153	
3	2	2	—	5	3	5	—	—	—	1	—	2	—	9	—	—	—	dal 154 al 156	
—	—	—	—	—	—	<b>1</b>	—	—	—	<b>1</b>	<b>1</b>	—	—	—	—	—	—	154	
—	—	—	—	—	—	1	—	—	—	1	1	—	—	—	—	—	—	155	
<b>13</b>	<b>2</b>	<b>48</b>	<b>1</b>	<b>235</b>	<b>137</b>	<b>107</b>	<b>5</b>	<b>127</b>	<b>22</b>	<b>126</b>	<b>10</b>	<b>48</b>	<b>6</b>	<b>1</b>	—	—	—	156	
13	2	48	1	235	137	107	5	127	22	126	10	48	6	1	—	—	—	157	
<b>26</b>	<b>12</b>	<b>39</b>	<b>2</b>	<b>162</b>	<b>101</b>	<b>143</b>	<b>1</b>	<b>160</b>	<b>7</b>	<b>97</b>	<b>10</b>	<b>47</b>	<b>5</b>	<b>1078</b>	—	<b>69</b>	—	158	
8	6	7	1	27	19	17	—	19	1	17	5	7	—	89	—	14	—	163, 164	
—	—	1	—	2	2	4	—	4	—	1	—	2	—	19	—	4	—	dal 165 al 168	
1	—	1	—	6	2	7	—	16	1	6	1	5	2	56	—	5	—	170	
12	4	20	—	91	51	91	—	112	5	62	3	25	1	524	—	37	—	169, dal 171 al 195	
5	2	10	1	34	27	24	1	9	—	11	1	8	2	390	—	9	—	196, 197	
—	—	—	—	2	—	—	—	—	—	—	—	—	—	—	—	—	—	198	
<b>7</b>	<b>1</b>	<b>28</b>	—	<b>73</b>	<b>41</b>	<b>63</b>	—	<b>86</b>	<b>2</b>	<b>51</b>	<b>5</b>	<b>31</b>	<b>5</b>	<b>64</b>	—	<b>11</b>	—	199, 200	
7	1	28	—	73	41	63	—	86	2	51	5	31	5	64	—	11	—	200	
<b>423</b>	<b>176</b>	<b>1.173</b>	<b>36</b>	<b>3.751</b>	<b>2.161</b>	<b>2.404</b>	<b>76</b>	<b>2.591</b>	<b>201</b>	<b>1.936</b>	<b>150</b>	<b>1.101</b>	<b>152</b>	<b>3.760</b>	—	<b>253</b>	—		

Segue Tav. 87. — Morti in età di 15 anni ed oltre (\*) secondo  
Segue Anno

NUMERI DELL'ELENCO NOSOLOGICO (Nom. interm.)	CAUSE DI MORTE	ALTRI CORPI ARMATI DELLO STATO E DI ENTI PUBBL. (escl. gli Uff.)		CULTO, CATTOLICO ED ALTRI CULTI		INSEGNANTI		PROFESSIONI LIBERALI		ARTI SANITARIE	
		MF	F	MF	F	MF	F	MF	F	MF	F
		3	4	5	6	7	8	9	10	11	12
	<b>I. - Malattie infettive e parassitarie . . . . .</b>	<b>130</b>	—	<b>618</b>	<b>486</b>	<b>293</b>	<b>160</b>	<b>263</b>	<b>11</b>	<b>116</b>	<b>27</b>
1, 2	Febbre tifoide e paratifoide . . . . .	12	—	38	27	30	22	15	2	9	2
8	Scarlattina . . . . .	—	—	1	—	—	—	—	—	—	—
9	Pertosse . . . . .	—	—	—	—	—	—	—	—	—	—
10	Difterite . . . . .	—	—	—	—	2	2	—	—	—	—
13	Tubercolosi dell'apparato respiratorio . . . . .	85	—	415	341	155	76	133	5	49	11
dal 14 al 22	Tutte le altre forme di tubercolosi . . . . .	15	—	98	90	43	28	20	2	15	6
24	Infezione purulenta e setticemia non puerperali . . . . .	3	—	16	6	25	19	15	1	8	—
27	Dissenteria . . . . .	—	—	2	1	—	—	1	—	1	—
28	Malaria (paludismo) . . . . .	—	—	2	1	—	—	3	—	5	—
30	Sifilide . . . . .	10	—	5	—	17	3	33	—	8	1
33	Influenza . . . . .	—	—	27	13	10	3	16	1	13	3
35	Morbillo . . . . .	—	—	—	—	—	—	—	—	—	—
39	Tifo petecchiale . . . . .	—	—	—	—	—	—	1	—	—	—
dal 40 al 42	Malattie dovute ad elminti . . . . .	—	—	—	—	—	—	1	—	—	—
dal 4 al 7, 11, 12, 23, 25, 26, 29, 31, 32, dal 36 al 38, 43, 44	Altre malattie infettive e parassitarie . . . . .	5	—	14	7	11	7	25	—	8	4
	<b>II. - Cancro e altri tumori . . . . .</b>	<b>50</b>	—	<b>389</b>	<b>241</b>	<b>208</b>	<b>146</b>	<b>203</b>	<b>6</b>	<b>140</b>	<b>37</b>
45	Cancro e altri tumori maligni della cavità boccale e della faringe . . . . .	1	—	10	3	5	—	12	—	8	—
46	Cancro e altri tumori maligni del tubo digerente e del peritoneo . . . . .	25	—	213	109	86	54	104	3	61	15
47	Cancro e altri tumori maligni dell'apparato respiratorio . . . . .	8	—	10	6	10	3	22	—	15	1
48	Cancro e altri tumori maligni dell'utero . . . . .	—	—	26	26	25	25	—	—	9	9
50	Cancro e altri tumori maligni delle mammelle . . . . .	—	—	52	52	26	26	2	1	6	5
49, dal 51 al 55	Cancro e altri tumori maligni di altri organi o di organi non specificati . . . . .	15	—	52	26	39	26	47	2	33	5
56, 57	Tumori non maligni o il cui carattere maligno non è specificato . . . . .	1	—	26	19	17	12	16	—	8	2
	<b>III. - Malattie reumatiche, della nutrizione, delle ghiandole endocrine, altre malattie generali e avitaminosi . . . . .</b>	<b>9</b>	—	<b>134</b>	<b>51</b>	<b>38</b>	<b>21</b>	<b>62</b>	—	<b>51</b>	<b>16</b>
58	Reumatismo articolare acuto febbrile . . . . .	2	—	10	7	10	7	8	—	3	2
59, 60	Reumatismo cronico e gotta . . . . .	—	—	18	15	4	1	3	—	2	2
61	Diabete zuccherino . . . . .	7	—	103	28	20	9	47	—	45	12
63	Mal. della ghiandola tiroide e delle ghiandole paratiroidi . . . . .	—	—	1	—	2	2	2	—	—	—
62, dal 64 al 66	Altre malattie generali . . . . .	—	—	1	1	2	2	2	—	1	—
dal 67 al 71	Avitaminosi . . . . .	—	—	1	—	—	—	—	—	—	—
	<b>IV. - Malattie del sangue e degli organi ematopoietici . . . . .</b>	<b>2</b>	—	<b>18</b>	<b>11</b>	<b>8</b>	<b>3</b>	<b>16</b>	—	<b>7</b>	<b>1</b>
73	Anemie perniciose e altre . . . . .	—	—	8	6	4	2	5	—	3	1
72, dal 74 al 76	Leucemie, aleucemie e altre malattie del sangue e degli organi ematopoietici . . . . .	2	—	10	5	4	1	11	—	4	—
	<b>V. - Avvelenamenti cronici e intossicazioni . . . . .</b>	<b>2</b>	—	—	—	<b>1</b>	—	<b>2</b>	—	<b>3</b>	<b>1</b>
77	Alcoolismo acuto o cronico . . . . .	2	—	—	—	—	—	2	—	1	1
78, 79	Altri avvelenamenti cronici . . . . .	—	—	—	—	1	—	—	—	2	—
	<b>VI. - Malattie del sistema nervoso e degli organi dei sensi . . . . .</b>	<b>48</b>	—	<b>477</b>	<b>213</b>	<b>159</b>	<b>63</b>	<b>263</b>	<b>2</b>	<b>162</b>	<b>31</b>
81	Meningite non meningococcica . . . . .	1	—	6	5	3	1	3	—	3	2
82	Malattie del midollo spinale, eccettuata l'atassia locomotrice . . . . .	2	—	7	5	2	1	8	—	1	1
83	Lesioni intracraniche d'origine vascolare . . . . .	33	—	423	184	128	48	207	1	140	25
84	Malattie e deficienze mentali . . . . .	6	—	17	6	18	10	23	1	8	2
85	Epilessia . . . . .	1	—	8	5	1	—	5	—	—	—
80, 86, 87	Altre malattie del sistema nervoso . . . . .	3	—	14	7	6	2	12	—	9	1
88, 89	Malattie dell'occhio, dell'orecchio e dei loro annessi . . . . .	2	—	2	1	1	1	5	—	1	—
	<b>VII. - Malattie dell'apparato circolatorio . . . . .</b>	<b>58</b>	—	<b>820</b>	<b>455</b>	<b>248</b>	<b>118</b>	<b>415</b>	<b>4</b>	<b>331</b>	<b>51</b>
90	Pericardite, compresa la pericardite reumatica cronica . . . . .	1	—	1	—	—	—	—	—	—	—
92	Afezioni croniche delle valvole cardiache e dell'endocardio . . . . .	13	—	131	79	50	30	57	2	35	7

(\*) Esclusa l'età ignota.

le cause, il sesso e la professione o condizione. — Italia.  
1942

ARTI BELLE		UFFICIALI DELLE FORZE ARMATE, DI TERRA, DI MARE E D'AR A		IMPIEGATI PUBBLICI E PRIVATI		PENSIONATI E VETERANI		PROPRIETARI E BENESTANTI		STUDENTI		ATTENDENTI A CASA		DISOCCUPATI, INVALIDI, RICOVERATI, ECC.		PROFESSIONE IGNOTA		NUMERI DELL'ELENCO NOSOLOGICO (Nom. intern.)
MF	F	MF	F	MF	F	MF	F	MF	F	MF	F	MF	F	MF	F	MF	F	
13	14	15	16	17	18	19	20	21	22	23	24	25	26	27	28	29	30	
235	6	85	—	2.185	382	1.337	231	510	144	1.486	421	18.709	18.709	2.391	702	547	203	1, 2
8	1	11	—	127	39	35	11	22	6	189	63	1.938	1.938	49	21	55	17	3
—	—	—	—	—	—	—	—	—	—	—	—	20	20	—	—	1	—	9
—	—	—	—	—	—	—	—	—	—	—	—	2	2	—	—	2	1	—
1	—	—	—	5	—	—	—	—	—	2	1	47	47	4	1	9	1	10
154	4	44	—	1.480	263	613	68	172	36	939	247	10.441	10.441	987	231	269	125	13
17	—	6	—	202	57	105	29	38	11	267	87	2.521	2.521	284	99	69	26	dal 14 al 22
9	—	1	—	67	8	140	48	81	35	28	8	1.132	1.132	339	155	22	6	24
—	—	3	—	4	—	2	2	1	1	2	—	36	36	8	3	12	—	27
1	—	3	—	15	—	8	—	10	3	4	1	125	125	2	—	19	8	28
35	1	11	—	170	5	176	13	48	8	3	—	531	531	295	55	50	6	30
5	—	1	—	44	4	174	48	93	32	15	3	1.058	1.058	188	67	6	4	33
—	—	—	—	1	—	—	—	—	—	1	1	7	7	3	2	—	—	35
—	—	—	—	—	—	—	—	1	—	—	—	3	3	—	—	—	—	39
—	—	—	—	4	—	4	1	6	—	4	—	68	68	2	1	1	—	dal 40 al 42
5	—	5	—	66	6	80	11	38	13	32	10	780	780	230	67	32	9	dal 4 al 7, 11, 12, 23, 25, 26, 29, 31, 32, dal 36 al 38, 43, 44
98	12	55	—	777	99	2.558	667	1.170	419	52	9	17.819	17.819	1.640	591	136	63	—
7	—	2	—	34	1	145	12	59	6	1	—	199	199	95	11	6	2	45
55	5	31	—	374	27	1.602	368	662	207	9	1	8.852	8.852	927	282	71	28	46
10	—	11	—	121	10	130	15	61	10	2	—	392	392	65	12	13	2	47
3	3	—	—	9	9	82	82	44	44	1	1	2.680	2.680	64	64	10	10	48
1	1	—	—	22	19	84	82	66	65	—	—	2.118	2.118	91	89	10	10	50
17	2	9	—	174	18	453	85	234	60	23	4	2.286	2.286	315	92	19	8	49, dal 51 al 55
5	1	2	—	43	15	62	23	44	27	16	3	1.292	1.292	83	41	7	3	56, 57
27	—	15	—	165	22	523	185	378	106	39	9	4.151	4.151	524	252	40	15	—
3	—	4	—	30	10	68	27	28	10	29	6	807	807	109	47	12	4	58
4	—	—	—	5	—	88	43	51	22	1	—	841	841	214	130	4	1	59, 60
18	—	9	—	111	6	338	106	276	65	7	2	2.018	2.018	139	47	19	9	61
1	—	—	—	11	4	11	4	13	7	—	—	276	276	26	15	—	—	63
1	—	2	—	7	2	17	5	10	2	2	1	194	194	25	9	5	1	62, dal 64 al 66
—	—	—	—	1	—	1	—	—	—	—	—	15	15	11	4	—	—	dal 67 al 71
8	1	6	—	64	6	87	17	42	13	33	4	815	815	57	16	15	7	—
5	—	1	—	23	2	48	10	15	8	6	2	399	399	39	10	8	5	73
3	1	5	—	41	4	39	7	27	5	27	2	416	416	18	6	7	2	72, dal 74 al 76
3	—	3	—	5	—	29	—	15	2	—	—	58	58	100	7	3	—	—
2	—	3	—	5	—	25	—	13	2	—	—	52	52	98	7	3	—	77
1	—	—	—	—	—	4	—	2	—	—	—	6	6	2	—	—	—	78, 79
130	5	69	—	1.001	91	4.599	1.096	1.932	499	98	17	24.869	24.869	7.325	2.302	524	144	—
—	—	3	—	21	7	23	6	7	4	13	3	243	243	27	11	10	4	81
3	—	3	—	18	2	41	6	25	6	3	2	259	259	79	27	6	—	82
101	4	54	—	617	46	4.345	1.045	1.776	456	6	1	22.178	22.178	5.254	1.672	286	113	83
21	1	4	—	230	23	54	9	45	11	30	3	1.012	1.012	1.131	334	163	18	84
1	—	3	—	77	8	29	5	17	3	27	3	480	480	579	170	38	4	85
3	—	2	—	31	3	98	24	56	16	8	3	588	588	240	84	14	4	80, 86, 87
1	—	—	—	7	2	9	1	6	3	11	2	109	109	15	4	7	1	88, 89
192	7	117	—	1.239	76	6.877	1.870	2.814	791	139	31	40.208	40.208	9.175	3.488	469	182	—
—	—	—	—	3	—	5	1	1	—	1	—	35	35	7	2	1	1	90
26	2	17	—	219	22	959	326	410	102	87	17	9.623	9.623	1.235	498	100	45	92

Segue Tav. 87. — Morti in età di 15 anni ed oltre (\*) secondo  
Segue Anno

NUMERI DELL'ELENCO NOSOLOGICO (Nom. interm.)	CAUSE DI MORTE	ALTRI CORPI ARMATI DELLO STATO E DI ENTI PUBBL. (escl. gli Uff.)		CULTO CATTOLICO ED ALTRI CULTI		INSEGNANTI		PROFESSIONI LIBERALI		ARTI SANITARIE	
		MF	F	MF	F	MF	F	MF	F	MF	F
		3	4	5	6	7	8	9	10	11	12
93	Malattie del miocardio, compreso l'aneurisma del cuore.	15	—	316	174	87	39	150	1	111	20
94	Malattie delle arterie coronarie e angina pectoris . . .	10	—	58	20	31	4	86	—	73	3
91, 95	Altre malattie del cuore . . . . .	11	—	130	88	45	31	39	1	35	11
97, 98	Arteriosclerosi e gangrena . . . . .	6	—	164	87	30	13	62	—	65	8
96, dal 99 al 103	Altre malattie dell'apparato circolatorio . . . . .	2	—	20	7	5	1	21	—	12	2
	<b>VIII. - Malattie dell'apparato respiratorio . . . . .</b>	<b>61</b>	<b>—</b>	<b>485</b>	<b>290</b>	<b>146</b>	<b>71</b>	<b>227</b>	<b>—</b>	<b>144</b>	<b>26</b>
106	Bronchite . . . . .	7	—	62	39	23	13	26	—	17	2
dal 107 al 109	Polmoniti . . . . .	32	—	342	209	91	45	141	—	96	18
110	Pleurite non tubercolare . . . . .	11	—	34	21	16	7	14	—	10	3
104, 105, dal 111 al 114	Altre malattie dell'apparato respiratorio, eccettuata la tubercolosi . . . . .	11	—	47	21	16	6	46	—	21	3
	<b>IX. - Malattie dell'apparato digerente . . . . .</b>	<b>46</b>	<b>—</b>	<b>285</b>	<b>141</b>	<b>121</b>	<b>58</b>	<b>131</b>	<b>1</b>	<b>110</b>	<b>17</b>
117	Ulcera dello stomaco e del duodeno . . . . .	16	—	43	20	18	6	30	—	18	—
120	Diarrea, enterite e ulcerazione intestinale da due anni e oltre . . . . .	1	—	51	30	20	11	16	—	11	1
121	Appendicite . . . . .	7	—	21	11	10	5	6	—	8	1
122	Ernia, occlusione intestinale . . . . .	3	—	54	36	20	9	23	—	16	6
124	Cirrosi del fegato . . . . .	10	—	45	11	12	3	23	1	23	2
dal 125 al 127	Altre malattie del fegato e della vescichetta biliare, compresi i calcoli biliari . . . . .	5	—	38	17	19	10	16	—	21	4
115, 116, 118, 123, 128, 129	Altre malattie dell'apparato digerente . . . . .	4	—	33	16	22	14	17	—	13	3
	<b>X. - Malattie dell'apparato urinario e dell'apparato ge- nitale (escluse le veneree, gravidiche o puerperali)</b>	<b>19</b>	<b>—</b>	<b>247</b>	<b>94</b>	<b>81</b>	<b>44</b>	<b>153</b>	<b>1</b>	<b>107</b>	<b>16</b>
dal 130 al 132	Nefriti . . . . .	13	—	159	81	60	37	98	1	70	14
133	Altre malattie dei reni, dei bacinetti e degli ureteri.	1	—	17	7	6	4	6	—	3	—
134	Calcoli delle vie urinarie . . . . .	1	—	7	—	3	1	3	—	4	2
135	Malattie della vescica, esclusi i tumori . . . . .	—	—	10	5	5	1	6	—	4	—
136	Malattie dell'uretra, ascesso urinoso, ecc. . . . .	—	—	2	—	—	—	2	—	2	—
137	Malattie della prostata . . . . .	4	—	50	—	6	—	37	—	24	—
138, 139	Altre malattie degli organi genitali, non indicate come veneree, gravidiche o puerperali . . . . .	—	—	2	1	1	1	1	—	—	—
	<b>XI. - Malattie della gravidanza, parto e puerperio</b>	<b>—</b>	<b>—</b>	<b>—</b>	<b>—</b>	<b>16</b>	<b>16</b>	<b>—</b>	<b>—</b>	<b>1</b>	<b>1</b>
dal 142 al 145	Malattie e accidenti della gravidanza . . . . .	—	—	—	—	2	2	—	—	1	1
141	Aborto non specificato come settico . . . . .	—	—	—	—	—	—	—	—	—	—
140	Infezione in seguito ad aborto . . . . .	—	—	—	—	2	2	—	—	—	—
147	Infezione durante il parto e lo stato puerperale . . . . .	—	—	—	—	4	4	—	—	—	—
146, dal 148 al 150	Altri accidenti e malattie del parto e dello stato puerpe- rale . . . . .	—	—	—	—	8	8	—	—	—	—
	<b>XII. - Malattie della pelle e del tessuto cellulare</b>	<b>2</b>	<b>—</b>	<b>13</b>	<b>6</b>	<b>8</b>	<b>4</b>	<b>5</b>	<b>—</b>	<b>11</b>	<b>—</b>
dal 151 al 153	Malattie della pelle e del tessuto cellulare . . . . .	2	—	13	6	8	4	5	—	11	—
	<b>XIII. - Malattie delle ossa e degli organi della loco- mozione . . . . .</b>	<b>—</b>	<b>—</b>	<b>5</b>	<b>2</b>	<b>3</b>	<b>1</b>	<b>3</b>	<b>—</b>	<b>1</b>	<b>—</b>
dal 154 al 156	Malattie delle ossa e degli organi della locomozione, eccettuata la tubercolosi e il reumatismo . . . . .	—	—	5	2	3	1	3	—	1	—
	<b>XIV. - Vizi di conformazione congeniti . . . . .</b>	<b>1</b>	<b>—</b>	<b>1</b>	<b>1</b>	<b>—</b>	<b>—</b>	<b>2</b>	<b>—</b>	<b>—</b>	<b>—</b>
157	Vizi di conformazione congeniti (non compresi i nati morti) . . . . .	1	—	1	1	—	—	2	—	—	—
	<b>XVI. - Senilità, vecchiaia . . . . .</b>	<b>8</b>	<b>—</b>	<b>181</b>	<b>95</b>	<b>53</b>	<b>26</b>	<b>59</b>	<b>1</b>	<b>53</b>	<b>15</b>
162	Senilità, vecchiaia . . . . .	8	—	181	95	53	26	59	1	53	15
	<b>XVII. - Morti violente e accidentali . . . . .</b>	<b>60</b>	<b>—</b>	<b>50</b>	<b>16</b>	<b>53</b>	<b>30</b>	<b>90</b>	<b>1</b>	<b>41</b>	<b>5</b>
163, 164	Suicidi . . . . .	10	—	4	1	14	8	27	—	12	1
dal 165 al 168	Omicidi (1) . . . . .	3	—	1	—	1	1	1	—	—	—
170	Accidenti d'automobile (tutti i veicoli a motore) . . . . .	8	—	2	1	3	3	8	—	6	2
169, dal 171 al 195	Altre morti violente o accidentali, esclusi gli accidenti d'automobile . . . . .	29	—	34	12	25	10	36	—	18	2
196, 197	Decessi di militari e di civili per operazioni di guerra.	10	—	9	2	10	8	18	1	5	—
198	Esecuzione giudiziaria . . . . .	—	—	—	—	—	—	—	—	—	—
	<b>XVIII. - Cause di morte non determinate . . . . .</b>	<b>12</b>	<b>—</b>	<b>54</b>	<b>22</b>	<b>32</b>	<b>13</b>	<b>54</b>	<b>—</b>	<b>28</b>	<b>3</b>
199, 200	Cause non specificate o mal definite . . . . .	12	—	54	22	32	13	54	—	28	3
	<b>COMPLESSO . . . . .</b>	<b>508</b>	<b>—</b>	<b>3.777</b>	<b>2.124</b>	<b>1.468</b>	<b>774</b>	<b>1.948</b>	<b>27</b>	<b>1.306</b>	<b>247</b>

(\*) Esclusa l'età ignota.

(1) Cfr. la nota (1) a pag. 190.

le cause, il sesso e la professione o condizione. — Italia.  
1942

ARTI BELLE		UFFICIALI DELLE FORZE ARMATE, DI TERRA, DI MARE E D'ARIA		IMPIEGATI PUBBLICI E PRIVATI		PENSIONATI E VETERANI		PROPRIETARI E BENESTANTI		STUDENTI		ATTENDENTI A CASA		DISOCCUPATI, INVALIDI, RICOVERATI, ECC.		PROFESSIONE IGNOTA		NUMERI DELL'ELENCO NOSOLOGICO (Nom. interm.)
MF	F	MF	F	MF	F	MF	F	MF	F	MF	F	MF	F	MF	F	MF	F	
13	14	15	16	17	18	19	20	21	22	23	24	25	26	27	28	29	30	
70	3	36	—	405	20	2.768	754	980	315	13	2	14.798	14.798	3.481	1.354	171	72	93
15	—	32	—	231	5	388	58	275	58	—	—	1.100	1.100	183	48	16	5	94
36	—	18	—	216	20	1.077	303	386	123	36	12	7.370	7.370	1.471	544	74	28	91, 95
41	2	10	—	114	6	1.548	401	691	168	—	—	6.530	6.530	2.667	996	94	26	97, 98
4	—	4	—	51	3	132	27	71	25	2	—	752	752	131	46	13	5	96 dal 99 al 103
<b>139</b>	<b>5</b>	<b>59</b>	—	<b>822</b>	<b>42</b>	<b>3.874</b>	<b>939</b>	<b>1.529</b>	<b>450</b>	<b>242</b>	<b>50</b>	<b>19.980</b>	<b>19.980</b>	<b>5.108</b>	<b>1.670</b>	<b>341</b>	<b>106</b>	—
15	—	3	—	78	2	761	219	293	96	13	4	4.219	4.219	1.231	479	64	20	106
92	5	38	—	528	30	2.585	618	1.006	306	146	33	13.153	13.153	3.286	1.043	218	69	dal 107 al 109
8	—	5	—	65	7	130	23	57	12	57	10	718	718	132	33	16	1	110
24	—	13	—	151	3	398	79	173	36	26	3	1.890	1.890	459	115	43	16	104, 105, dal 111 al 114
<b>73</b>	<b>1</b>	<b>58</b>	—	<b>718</b>	<b>70</b>	<b>1.451</b>	<b>307</b>	<b>784</b>	<b>221</b>	<b>188</b>	<b>42</b>	<b>10.017</b>	<b>10.017</b>	<b>2.186</b>	<b>582</b>	<b>241</b>	<b>61</b>	—
14	—	12	—	182	5	154	16	103	15	12	4	643	643	110	17	24	2	117
13	—	12	—	111	23	317	85	176	53	23	5	2.524	2.524	1.237	345	73	19	120
2	—	7	—	95	13	38	8	39	12	86	16	686	686	38	8	30	5	121
12	—	7	—	86	4	331	81	141	52	12	1	2.100	2.100	326	91	35	10	122
14	1	7	—	107	3	303	40	165	20	—	—	1.153	1.153	222	37	22	6	124
7	—	7	—	52	7	142	44	85	42	8	2	1.491	1.491	90	35	22	9	dal 125 al 127
11	—	6	—	85	15	166	33	75	27	47	14	1.420	1.420	163	49	35	10	115, 116, 118, 123, 128, 129
<b>69</b>	<b>3</b>	<b>36</b>	—	<b>442</b>	<b>33</b>	<b>1.687</b>	<b>243</b>	<b>884</b>	<b>160</b>	<b>69</b>	<b>17</b>	<b>7.150</b>	<b>7.150</b>	<b>1.544</b>	<b>332</b>	<b>177</b>	<b>43</b>	—
40	2	22	—	284	26	982	221	485	134	59	13	6.246	6.246	1.022	309	137	38	dal 130 al 132
2	—	3	—	33	5	64	10	57	12	4	—	377	377	58	9	9	3	133
1	—	2	—	16	—	20	2	23	5	—	—	119	119	15	1	2	—	134
4	—	1	—	27	1	110	7	75	7	1	—	133	133	101	11	11	—	135
2	—	2	—	10	—	28	—	11	—	1	—	3	3	21	—	1	—	136
19	—	6	—	70	—	477	—	231	—	—	—	—	—	322	—	15	—	137
1	1	—	—	2	1	6	3	2	2	4	4	272	272	5	2	2	2	138, 139
<b>1</b>	<b>1</b>	—	—	<b>12</b>	<b>12</b>	<b>1</b>	<b>1</b>	<b>8</b>	<b>8</b>	<b>4</b>	<b>4</b>	<b>1.297</b>	<b>1.297</b>	—	—	<b>10</b>	<b>10</b>	—
—	—	—	—	2	2	1	1	—	—	1	1	311	311	—	—	1	1	dal 142 al 145
—	—	—	—	2	2	—	—	—	—	—	—	32	32	—	—	—	—	141
—	—	—	—	3	3	—	—	—	—	1	1	99	99	—	—	—	—	140
1	1	—	—	2	2	—	—	4	4	2	2	307	307	—	—	—	—	147
—	—	—	—	3	3	—	—	4	4	—	—	548	548	—	—	9	9	146, dal 148 al 150
<b>4</b>	<b>1</b>	<b>5</b>	—	<b>43</b>	<b>2</b>	<b>76</b>	<b>12</b>	<b>38</b>	<b>10</b>	<b>19</b>	<b>5</b>	<b>531</b>	<b>531</b>	<b>102</b>	<b>21</b>	<b>18</b>	<b>6</b>	—
4	1	5	—	43	2	76	12	38	10	19	5	531	531	102	21	18	6	dal 151 al 153
<b>4</b>	—	—	—	<b>13</b>	<b>3</b>	<b>20</b>	<b>3</b>	<b>14</b>	<b>6</b>	<b>11</b>	<b>2</b>	<b>193</b>	<b>193</b>	<b>52</b>	<b>15</b>	<b>7</b>	<b>4</b>	—
4	—	—	—	13	3	20	3	14	6	11	2	193	193	52	15	7	4	dal 154 al 156
—	—	—	—	<b>3</b>	—	<b>1</b>	—	—	—	<b>11</b>	<b>4</b>	<b>38</b>	<b>38</b>	<b>16</b>	<b>5</b>	<b>4</b>	<b>2</b>	—
—	—	—	—	3	—	1	—	—	—	11	4	38	38	16	5	4	2	157
<b>49</b>	<b>2</b>	<b>17</b>	—	<b>217</b>	<b>39</b>	<b>3.031</b>	<b>1.020</b>	<b>1.435</b>	<b>392</b>	—	—	<b>20.190</b>	<b>20.190</b>	<b>7.303</b>	<b>3.083</b>	<b>337</b>	<b>165</b>	—
49	2	17	—	217	39	3.031	1.020	1.435	392	—	—	20.190	20.190	7303	3.083	337	165	162
<b>47</b>	<b>4</b>	<b>181</b>	—	<b>428</b>	<b>62</b>	<b>507</b>	<b>60</b>	<b>216</b>	<b>43</b>	<b>250</b>	<b>24</b>	<b>2.591</b>	<b>2.591</b>	<b>429</b>	<b>60</b>	<b>543</b>	<b>206</b>	—
10	1	22	—	87	16	92	5	58	8	36	4	447	447	64	7	19	3	163, 164
1	—	5	—	11	1	2	—	8	1	5	—	106	106	7	—	15	—	dal 165 al 168
1	—	7	—	29	—	30	1	3	—	16	—	70	70	20	1	7	2	170
26	3	101	—	205	16	344	52	131	29	152	14	1.640	1.640	328	51	148	14	169, dal 171 al 195
8	—	46	—	94	29	39	2	16	5	41	6	328	328	8	1	353	187	196, 197
1	—	—	—	2	—	—	—	—	—	—	—	—	—	2	—	1	—	198
<b>33</b>	—	<b>14</b>	—	<b>173</b>	<b>13</b>	<b>574</b>	<b>96</b>	<b>216</b>	<b>48</b>	<b>25</b>	<b>6</b>	<b>2.936</b>	<b>2.936</b>	<b>695</b>	<b>200</b>	<b>87</b>	<b>21</b>	—
33	—	14	—	173	13	574	96	216	48	25	6	2.936	2.936	695	200	87	21	199, 200
<b>1.112</b>	<b>48</b>	<b>720</b>	—	<b>8.307</b>	<b>952</b>	<b>27.232</b>	<b>6.747</b>	<b>11.985</b>	<b>3.312</b>	<b>2.666</b>	<b>645</b>	<b>171.552</b>	<b>171.552</b>	<b>38.647</b>	<b>13.326</b>	<b>3.499</b>	<b>1.238</b>	—

## CAPITOLO V. — CAUSE DI

TAV. 88. — Morti in età di 15 anni e oltre (\*),  
Anno

NUMERI DELL'ELENCO NOSOLOGICO (Nom. abbr.)	CAUSE DI MORTE	CELIBI E NUBILI		CONIUGATI	
		MF	F	MF	F
1	2	3	4	5	6
1, 2	Febbre tifoidea (tifo addominale) e paratifo . . . . .	2.052	1.086	1.663	1.060
3	Tifo petecchiale . . . . .	—	—	1	1
7	Morbillo . . . . .	82	14	14	5
8	Scarlattina . . . . .	30	12	13	8
9	Tosse convulsa . . . . .	1	1	1	—
10	Difterite . . . . .	34	18	24	12
11	Influenza . . . . .	949	514	2.023	790
23	Tubercolosi dell'apparato respiratorio (compresi i gangli tracheo-bronchiali)	12.134	5.642	12.460	5.308
dal 24 al 32	Ogni altra forma di tubercolosi . . . . .	3.093	1.407	2.280	1.221
34	Sifilide . . . . .	199	52	566	143
38	Malaria . . . . .	168	28	302	80
4, 5, 12, 13, dal 15 al 22, 33, 35, 36, 37, dal 39 al 44 dal 45 al 53	Altre malattie infettive e parassitarie . . . . .	1.330	576	2.240	934
54, 55	Cancri ed altri tumori maligni . . . . .	4.837	2.790	23.067	9.735
57, 58	Tumori non maligni o il cui carattere maligno non è specificato . . . . .	446	309	1.390	797
59	Reumatismo cronico e gotta . . . . .	291	201	699	337
59	Diabete mellito . . . . .	618	293	2.536	1.167
75	Alcoolismo acuto e cronico . . . . .	125	10	257	34
56, dal 60 al 74, 76, 77	Altre malattie generali e avvelenamenti cronici . . . . .	1.533	778	2.788	1.347
80, 83	Atassia locomotrice progressiva e paralisi progressiva degli alienati . . . . .	278	68	797	125
82	Emorragia cerebrale, embolia e trombosi cerebrale . . . . .	6.252	3.116	27.868	9.892
78, 79, 81 dall'84 all'89	Altre malattie del sistema nervoso e degli organi dei sensi . . . . .	3.678	1.421	3.095	1.273
dal 90 al 95	Malattie del cuore . . . . .	11.124	6.226	35.013	14.883
dal 96 al 103	Altre malattie dell'apparato circolatorio . . . . .	1.973	1.000	6.197	1.716
106	Bronchiti . . . . .	1.607	895	4.894	1.750
107, 108, 109	Polmoniti . . . . .	7.138	3.401	18.227	6.513
104, 105 dal 110 al 114	Altre malattie dell'apparato respiratorio (esclusa la tubercolosi) . . . . .	1.601	593	4.848	1.318
119, 120	Enteriti . . . . .	1.242	549	2.335	904
121	Appendicite . . . . .	806	310	1.111	436
dal 124 al 127 dal 115	Malattie del fegato e delle vie biliari . . . . .	957	381	4.610	1.618
al 118, 122 123, 128, 129	Altre malattie dell'apparato digerente . . . . .	2.240	942	6.679	1.994
130, 131, 132	Nefriti . . . . .	2.386	1.279	7.090	3.133
dal 133 al 139	Altre malattie dell'apparato genito-urinario . . . . .	633	169	3.147	582
140, 145	Setticemia e infezioni puerperali . . . . .	50	50	423	423
dal 141 al 144 dal 146 al 150	Altre malattie della gravidanza, parto e puerperio . . . . .	54	54	1.268	1.268
dal 151 al 156	Malattie della pelle, del tessuto cellulare delle ossa e degli organi della locomozione (esclusa la tubercolosi e il reumatismo) . . . . .	492	197	1.048	352
dal 157 al 161	Debolezza congenita, vizi di conformazione congeniti, nascita prematura e altre malattie speciali dell'infanzia (esclusi i nati morti) . . . . .	101	46	18	* 8
162	Senilità . . . . .	4.784	2.882	11.113	3.304
dal 163 al 171	Suicidi . . . . .	836	230	1.151	297
dal 172 al 175	Omicidi (1) . . . . .	148	40	217	69
dal 176 al 198	Morte violenta o accidentale escluso il suicidio e l'omicidio . . . . .	4.390	585	6.033	1.002
199, 200	Cause non specificate o mal definite . . . . .	1.414	547	3.743	1.206
	COMPLESSO . . . . .	82.106	38.712	203.249	77.045

(\*) Esclusa l'età ignota.

(1) Cfr. la nota (1) a pag. 190.

MORTE E STATO CIVILE

per cause, stato civile e sesso. — Italia.  
1941

VEDOVI		DIVORZIATI		STATO CIVILE IGNOTO		IN COMPLESSO			NUMERI DELL'ELENCO NOSOLOGICO (Nom. abbr.)
MF	F	MF	F	MF	F	M	F	MF	
7	8	9	10	11	12	13	14	15	
156	131	1	—	18	3	1.610	2.280	3.890	1, 2
—	—	—	—	—	—	—	1	1	3
—	—	—	—	—	—	77	19	96	7
—	—	—	—	—	—	23	20	43	8
—	—	—	—	—	—	1	1	2	9
3	2	—	—	1	—	30	32	62	10
1.979	1.345	1	1	18	10	2.310	2.660	4.970	11
1.707	954	1	—	105	39	14.464	11.943	26.407	23
389	286	—	—	21	6	2.863	2.920	5.783	dal 24 al 32
141	73	—	—	5	1	642	269	911	34
50	34	—	—	3	—	381	142	523	38
1.077	717	1	—	29	14	2.436	2.241	4.677	4, 5, 12, 13, dal 15 al 22; 33, 35, 36, 37, dal 39 al 44
11.174	7.598	5	2	163	82	19.039	20.207	39.246	dal 45 al 53
472	334	—	—	3	3	868	1.443	2.311	54, 55
623	464	—	—	4	2	613	1.004	1.617	57, 58
1.324	997	—	—	24	13	2.032	2.470	4.502	59
82	17	1	—	4	—	408	61	469	75
942	667	—	—	20	13	2.478	2.805	5.283	56, dal 60 al 74, 76, 77
168	67	2	1	15	1	998	262	1.260	80, 83
26.520	16.513	10	4	314	120	31.319	29.645	60.964	82
979	621	1	1	86	25	4.498	3.341	7.839	78, 79 81 dall'84 all'89
33.981	23.582	6	1	340	157	35.615	44.849	80.464	dal 90 al 95
8.952	5.374	1	—	78	36	9.075	8.126	17.201	dal 96 al 103
6.157	4.069	—	—	52	23	5.973	6.737	12.710	106
14.737	9.376	7	2	172	67	20.922	19.359	40.281	107, 108, 109
2.344	1.329	1	1	42	14	5.581	3.255	8.836	104, 105, dal 110 al 114
2.113	1.425	1	1	53	13	2.852	2.892	5.744	119, 120
202	142	—	—	9	4	1.236	892	2.128	121
1.773	1.128	1	1	37	14	4.236	3.142	7.378	dal 124 al 127
2.587	1.576	—	—	54	16	7.032	4.528	11.560	dal 115 al 118, 122,
4.369	2.924	—	—	67	28	6.548	7.364	13.912	123 128, 129
1.649	308	1	—	30	4	4.397	1.063	5.460	130, 131, 132
2	2	—	—	5	5	—	480	480	dal 133 al 139
12	12	—	—	8	8	—	1.342	1.342	140, 145
409	247	1	1	11	3	1.161	800	1.961	dal 141 al 144 dal 146 al 150
2	1	—	—	1	—	67	55	122	dal 151 al 156
31.735	20.453	4	1	259	132	21.123	26.772	47.895	162
341	108	—	—	23	4	1.712	639	2.351	dal 163 al 171
18	10	—	—	5	1	268	120	388	dal 172 al 175
1.627	763	—	—	163	21	9.842	2.371	12.213	dal 176 al 198
2.610	1.534	—	—	65	19	4.526	3.306	7.832	199, 200
<b>163.406</b>	<b>105.183</b>	<b>46</b>	<b>17</b>	<b>2.307</b>	<b>901</b>	<b>229.256</b>	<b>221.858</b>	<b>451.114</b>	

Segue Tav. 88. — Morti in età di 15 anni e oltre (\*)  
Anno

NUMERI DELL'ELENCO NOSOLOGICO (Nom. abbr.)	CAUSE DI MORTE	CELIBI E NUBILI		CONIUGATI	
		MF	F	MF	F
1	2	3	4	5	6
1, 2	Febbre tifoide e paratifoide . . . . .	2.527	1.431	2.021	1.263
8	Scarlattina . . . . .	33	23	12	9
9	Pertosse . . . . .	2	2	3	1
10	Difterite . . . . .	92	41	35	24
13	Tubercolosi dell'apparato respiratorio . . . . .	16.115	7.050	15.398	6.143
dal 14 al 22	Tutte le altre forme di tubercolosi . . . . .	4.010	1.800	2.724	1.416
28	Malaria (paludismo) . . . . .	266	31	456	108
30	Sifilide . . . . .	677	143	1.838	341
33	Influenza . . . . .	520	271	1.140	415
35	Morbillo . . . . .	28	15	5	1
39	Tifo petecchiale . . . . .	1	—	6	3
dal 4 al 7, 11, 12 dal 23 al 27, 29, 31, 32, dal 36 al 38, dal 40 al 44	Altre malattie infettive e parassitarie . . . . .	1.870	785	2.937	1.200
dal 45 al 55	Cancro e altri tumori maligni . . . . .	4.989	2.987	23.353	9.874
56, 57	Tumori non maligni o il cui carattere maligno non è specificato . . . . .	491	315	1.425	904
59, 60	Reumatismo cronico e gotta . . . . .	365	253	721	370
61	Diabete zuccherino . . . . .	641	295	2.454	1.137
77	Alcoolismo acuto o cronico . . . . .	211	10	358	39
58, dal 62 al 76 78, 79	Avitaminosi, altre malattie generali e avvelenamenti cronici . . . . .	1.544	828	2.672	1.321
81, 82	Meningite semplice e malattie del midollo spinale . . . . .	515	215	827	335
83	Lesioni intra-craniche d'origine vascolare . . . . .	6.532	3.282	27.414	9.576
80, dall'84 all'89	Altre malattie del sistema nervoso e degli organi dei sensi . . . . .	5.604	1.716	2.908	1.125
dal 90 al 95	Malattie del cuore . . . . .	11.987	6.439	34.143	14.076
dal 96 al 103	Altre malattie dell'apparato circolatorio . . . . .	2.573	1.348	7.256	1.998
106	Bronchite . . . . .	1.535	780	4.074	1.426
dal 107 al 109	Polmoniti . . . . .	7.442	3.410	17.134	5.617
104, 105	Altre malattie dell'apparato respiratorio . . . . .	1.820	644	5.201	1.335
dal 110 al 114	Diarrea ed enterite . . . . .	2.216	802	2.985	1.081
119, 120	Appendicite . . . . .	873	336	1.142	453
dal 124 al 127	Malattie del fegato e delle vie biliari . . . . .	1.045	404	4.857	1.718
dal 115 al 118, 122, 123, 128, 129	Altre malattie dell'apparato digerente . . . . .	2.673	1.169	7.993	2.371
dal 130 al 132	Nefriti . . . . .	3.003	1.494	7.792	3.268
dal 133 al 139	Altre malattie dell'apparato urinario e dell'apparato genitale . . . . .	796	211	3.689	611
140, 147	Setticemie e infezioni puerperali . . . . .	60	60	452	452
dal 141 al 146	Altre malattie della gravidanza, parto e puerperio . . . . .	68	68	1.029	1.029
dal 148 al 150	Malattie della pelle, del tessuto cellulare, delle ossa e degli organi della locomozione . . . . .	632	248	1.180	385
dal 151 al 156	Debolezza congenita, vizi di conformazione congeniti, nascita prematura . . . . .	81	42	25	10
162	Senilità . . . . .	5.054	2.949	12.010	3.429
163, 164	Suicidio . . . . .	826	222	1.134	288
dal 165 al 168	Omicidio (1) . . . . .	182	40	295	85
170	Accidenti d'automobili (tutti i veicoli stradali a motore) . . . . .	267	32	438	51
169, dal 171 al 198	Morti violente o accidentali, escluso il suicidio, l'omicidio e gli accidenti d'automobili . . . . .	4.438	741	6.627	1.160
199, 200	Cause non specificate o mal definite . . . . .	1.986	731	4.518	1.397
	<b>COMPLESSO . . . . .</b>	<b>96.590</b>	<b>43.663</b>	<b>212.681</b>	<b>77.845</b>

(\*) Esclusa l'età ignota.

(1) Cfr. la nota (1) a pag. 190.

per cause, stato civile e sesso. — Italia.

1942

VEDOVI		DIVORZIATI		STATO CIVILE IGNOTO		IN COMPLESSO			NUMERI DELL'ELENCO NOSOLOGICO (Nom. abbr.)
MF	F	MF	F	MF	F	M	F	MF	
7	8	9	10	11	12	13	14	15	
194	146	—	—	45	9	1.938	2.849	4.787	1, 2
—	—	—	—	—	—	13	32	45	8
—	—	—	—	1	—	3	3	6	9
7	4	—	—	8	1	72	70	142	10
2.077	1.161	6	4	188	58	19.368	14.416	33.784	13
467	343	1	1	44	11	3.675	3.571	7.246	dal 14 al 22
54	26	—	—	26	7	630	172	802	28
450	235	1	—	44	6	2.285	725	3.010	30
1.025	685	—	—	7	2	1.319	1.373	2.692	33
—	—	—	—	1	—	18	16	34	35
1	—	—	—	—	—	5	3	8	39
1.272	827	—	—	66	20	3.313	2.832	6.145	dal 4 al 7, 11, 12, dal 23 al 27, 29, 31, 32, dal 36 al 38, dal 40 al 44
11.590	7.944	7	4	154	72	19.212	20.881	40.093	dal 45 al 55
471	385	—	—	6	3	786	1.607	2.393	56, 57
708	544	—	—	3	2	628	1.169	1.797	59, 60
1.337	1.030	—	—	21	9	1.982	2.471	4.453	61
119	21	1	1	8	—	626	71	697	77
878	636	—	—	25	11	2.323	2.796	5.119	58, dal 62, al 76, 78, 79
241	158	1	—	12	4	884	712	1.596	81, 82
25.542	15.847	11	6	312	126	30.974	28.837	59.811	83
961	598	2	—	183	41	6.178	3.480	9.658	80, dall'84 all'89
32.941	22.438	16	9	413	196	36.342	43.158	79.500	dal 90 al 95
10.788	6.476	2	1	104	42	10.858	9.865	20.723	dal 96 al 103
5.376	3.501	1	—	49	20	5.308	5.727	11.035	106
13.354	8.330	7	3	222	66	20.733	17.426	38.159	dal 107 al 109
2.478	1.422	2	1	53	15	6.137	3.417	9.554	104, 105, dal 110 al 114
2.435	1.573	—	—	82	33	4.229	3.489	7.718	119, 120
224	157	—	—	22	5	1.310	951	2.261	121
1.897	1.191	1	—	47	16	4.518	3.329	7.847	dal 124 al 127
3.070	1.840	—	—	101	25	8.432	5.405	13.837	dal 115 al 118, 122, 123, 129
4.945	3.201	2	1	139	51	7.866	8.015	15.881	dal 130 al 132
1.977	334	1	—	36	5	5.338	1.161	6.499	dal 133 al 139
4	4	—	—	1	1	—	517	517	140, 147
8	8	—	—	8	8	—	1.113	1.113	dal 141 al 146, dal 148 al 150
563	303	—	—	22	7	1.454	943	2.397	dal 151 al 156
3	3	—	—	—	—	54	55	109	dal 157 al 161
33.015	21.050	7	4	346	173	22.827	27.605	50.432	162
352	121	1	—	24	3	1.703	634	2.337	163, 164
32	12	—	—	13	2	383	139	522	dal 165 al 168
94	24	—	—	10	1	701	108	809	170
1.910	901	4	1	521	191	10.506	2.994	13.500	169, dal 171 al 198
3.070	1.743	1	—	93	26	5.771	3.897	9.668	199, 200
<b>165.930</b>	<b>105.222</b>	<b>75</b>	<b>36</b>	<b>3.460</b>	<b>1.268</b>	<b>250.702</b>	<b>228.034</b>	<b>478.736</b>	

TAV. 89. — Femmine morte per tumori degli organi genitali e delle mammelle, per età e stato civile. — Italia.

CAUSE DI MORTE STATO CIVILE	GRUPPI DI ETÀ																		
	meno 15 anni	15- 19	20- 24	25- 29	30- 34	35- 39	40- 44	45- 49	50- 54	55- 59	60- 64	65- 69	70- 74	75- 79	80- 84	85- 89	90 e più	To- TALE	
	2	3	4	5	6	7	8	9	10	11	12	13	14	15	16	17	18	19	
<i>Anno 1941</i>																			
<b>Tumori maligni dell'utero (N. 48 Elenco)</b>	2	3	7	28	77	161	254	403	478	494	411	324	261	161	86	16	2	3.168	
Nubili	2	2	4	9	13	22	32	51	41	58	42	37	19	22	6	—	—	360	
Coniugate, vedove e divorziate	—	1	3	19	64	138	221	349	434	434	367	286	236	139	80	16	2	2.789	
Non indicato	—	—	—	—	—	1	1	3	3	2	2	1	6	—	—	—	—	19	
<b>Tumori maligni degli altri organi genitali della donna (N. 49 Elenco)</b>	4	7	2	7	14	16	40	65	51	77	60	58	56	35	16	8	1	517	
Nubili	4	6	—	3	7	7	8	15	15	11	11	10	12	3	1	2	—	115	
Coniugate, vedove e divorziate	—	1	2	4	7	9	32	50	36	66	49	48	44	32	15	6	1	402	
Non indicato	—	—	—	—	—	—	—	—	—	—	—	—	—	—	—	—	—	—	
<b>Tumori maligni delle mammelle (N. 50 Elenco)</b>	—	1	1	14	51	112	203	310	347	342	331	316	228	201	102	51	9	2.619	
Nubili	—	1	1	3	13	24	38	61	79	71	57	68	45	47	26	10	3	547	
Coniugate, vedove e divorziate	—	—	—	11	38	88	164	248	265	270	272	247	183	154	76	41	6	2.063	
Non indicato	—	—	—	—	—	—	1	3	1	2	1	1	—	—	—	—	—	9	
<b>Tumori non maligni degli organi genitali della donna (N. 54-a Elenco)</b>	—	5	8	15	31	69	110	130	95	38	30	34	24	29	8	2	—	628	
Nubili	—	4	7	7	9	16	24	23	19	5	9	6	6	3	1	—	—	139	
Coniugate, vedove e divorziate	—	1	1	8	22	53	86	107	76	33	21	28	18	26	7	2	—	489	
Non indicato	—	—	—	—	—	—	—	—	—	—	—	—	—	—	—	—	—	—	
<b>Tumori degli organi genitali della donna il cui carattere maligno non è specificato (N. 55-a Elenco)</b>	2	—	—	5	5	7	13	17	28	24	23	21	25	19	12	5	—	206	
Nubili	2	—	—	—	1	2	3	3	6	2	2	2	2	4	2	—	—	31	
Coniugate, vedove e divorziate	—	—	—	5	4	5	10	14	21	22	20	19	23	15	9	5	—	172	
Non indicato	—	—	—	—	—	—	—	—	1	—	—	—	—	—	—	—	—	3	
<b>COMPLESSO</b>	8	16	18	69	178	365	620	925	999	975	855	753	594	445	224	82	12	7.138	
NUBILI	8	13	12	22	43	71	105	153	160	147	121	123	84	79	36	12	3	1.192	
CONIUGATE, VEDOVE E DIVORZIATE	—	3	6	47	135	293	513	768	832	825	729	628	504	366	187	70	9	5.915	
NON INDICATO	—	—	—	—	—	1	2	4	7	3	5	2	6	—	—	—	—	31	
<i>Anno 1942</i>																			
<b>Cancro ed altri tumori maligni dell'utero (N. 48 Elenco)</b>	1	4	7	34	77	185	263	411	525	511	429	370	266	186	63	14	2	3.348	
Nubili	1	3	3	4	11	20	39	59	53	51	63	53	33	12	5	—	—	410	
Coniugate, vedove e divorziate	—	—	4	30	66	164	224	351	470	457	365	316	231	174	58	14	2	2.926	
Non indicato	—	1	—	—	—	1	—	1	2	3	1	1	2	—	—	—	—	12	
<b>Cancro ed altri tumori maligni degli altri organi genitali della donna (N. 49 Elenco)</b>	4	6	5	7	15	17	34	58	72	64	64	65	50	37	23	7	3	531	
Nubili	4	6	3	4	11	7	8	17	12	15	12	11	7	5	3	2	—	127	
Coniugate, vedove e divorziate	—	—	2	3	4	10	26	40	60	49	52	54	43	32	20	5	3	403	
Non indicato	—	—	—	—	—	—	—	1	—	—	—	—	—	—	—	—	—	1	
<b>Cancro ed altri tumori maligni delle mammelle (N. 50 Elenco)</b>	1	1	1	17	51	123	242	304	333	376	323	293	269	229	113	54	8	2.738	
Nubili	1	1	—	5	13	28	62	71	85	81	76	64	56	42	17	11	—	613	
Coniugate, vedove e divorziate	—	—	1	12	38	93	180	231	247	292	244	229	213	187	96	43	8	2.114	
Non indicato	—	—	—	—	—	2	—	2	1	3	3	—	—	—	—	—	—	11	
<b>Tumori non maligni degli organi genitali della donna (N. 56-a-b-c Elenco)</b>	3	3	9	21	30	57	104	95	76	38	31	35	29	19	20	5	—	575	
Nubili	3	3	6	7	8	7	25	16	19	5	5	11	3	2	1	1	—	122	
Coniugate, vedove e divorziate	—	—	3	14	22	50	79	79	57	33	26	24	26	17	19	4	—	453	
Non indicato	—	—	—	—	—	—	—	—	—	—	—	—	—	—	—	—	—	—	
<b>Tumori degli organi genitali della donna il cui carattere maligno non è specificato (N. 57-a-b-c)</b>	3	—	—	3	2	11	21	22	20	24	29	19	12	11	8	1	—	186	
Nubili	2	—	—	—	1	3	5	4	—	2	2	4	—	3	—	—	—	26	
Coniugate, vedove e divorziate	—	—	—	3	1	8	16	18	20	22	27	14	12	8	8	1	—	158	
Non indicato	1	—	—	—	—	—	—	—	—	—	—	—	—	—	—	—	—	2	
<b>COMPLESSO</b>	12	14	22	82	175	393	664	890	1026	1013	876	782	626	482	227	81	13	7.378	
NUBILI	11	13	12	20	44	65	139	167	169	154	158	143	99	64	26	14	—	1.298	
CONIUGATE, VEDOVE E DIVORZIATE	—	—	10	62	131	325	525	719	854	853	714	637	525	418	201	67	13	6.054	
NON INDICATO	1	1	—	—	—	3	—	4	3	6	4	2	2	—	—	—	—	26	

TAV. 90. — Quozienti specifici di mortalità per malattie della gravidanza, parto e puerperio, nelle donne da 15 a 54 anni, distinte secondo lo stato civile. — Italia.

STATO CIVILE	SU 10.000 PARTI									
	1930-32	1933-35	1936	1937	1938	1939	1940	1941	1942	
	2	3	4	5	6	7	8	9	10	
Nubili, vedove e divorziate	50,40	48,48	56,97	53,96	43,36	46,46	44,07	31,56	39,37	
Coniugate	26,37	27,03	27,99	25,79	22,95	21,47	20,60	18,48	16,38	
<b>TOTALE</b>	<b>27,61</b>	<b>28,11</b>	<b>29,31</b>	<b>26,97</b>	<b>23,77</b>	<b>22,49</b>	<b>21,51</b>	<b>19,00</b>	<b>17,25</b>	

CAPITOLO VI — CAUSE DI MORTE E MESE DI MORTE.

TAV. 91. — Morti per alcune cause (\*) e per mesi. — Italia e Ripartizioni geografiche.  
Anno 1941

MESE IN CUI AVVENNE IL DECESSO	ITALIA				ITALIA			ITALIA				ITALIA		
	SETTENTR.	CENTRALE	MERIDION.	INSULARE	TOTALE	M	F	SETTENTR.	CENTRALE	MERIDION.	INSULARE	TOTALE	M	F
<b>(1 e 2) Febbre tifoidea e paratifi</b>														
Gennaio	116	39	70	35	260	110	150	144	38	58	24	264	144	128
Febbraio	114	30	51	17	212	105	107	121	46	47	11	225	123	100
Marzo	116	21	57	24	218	107	111	98	45	39	22	204	121	82
Aprile	90	16	57	15	178	92	86	79	39	41	13	172	84	83
Maggio	106	20	83	24	233	98	135	43	21	30	6	100	47	53
Giugno	128	26	79	48	281	119	162	40	23	29	9	101	53	48
Luglio	233	44	195	101	573	246	327	30	28	31	7	96	49	47
Agosto	397	72	236	113	818	315	503	41	25	52	21	139	78	61
Settembre	376	94	209	81	760	292	468	73	39	60	9	181	97	84
Ottobre	357	74	191	97	719	275	444	88	35	62	24	209	99	110
Novembre	245	74	139	95	553	216	337	114	56	79	23	272	147	125
Dicembre	170	54	127	74	425	186	239	117	52	67	44	280	148	132
ANNO	2.448	564	1.494	724	5.230	2.161	3.069	988	447	595	213	2.243	1.190	1.053
<b>(7) Morbillo</b>														
Gennaio	28	6	49	7	90	39	51	733	221	321	90	1.365	671	694
Febbraio	25	7	71	2	105	63	42	1.461	323	447	138	2.369	1.126	1.243
Marzo	47	18	132	10	207	139	68	707	202	343	93	1.345	625	720
Aprile	53	36	132	3	224	115	109	208	94	209	54	565	299	266
Maggio	63	25	150	9	247	129	118	96	44	194	38	372	218	154
Giugno	63	42	177	10	292	152	140	37	17	76	18	148	80	68
Luglio	50	45	162	33	290	143	147	21	9	71	16	117	56	61
Agosto	27	15	101	31	174	98	76	30	12	75	16	133	64	69
Settembre	16	4	50	11	81	38	43	26	11	78	17	132	71	61
Ottobre	10	—	31	12	53	29	24	38	12	88	18	156	80	76
Novembre	13	3	45	21	82	47	35	116	28	84	26	254	132	122
Dicembre	43	17	52	43	155	78	77	128	59	156	25	368	192	176
ANNO	438	218	1.152	192	2.000	1.070	930	3.601	1.032	2.142	549	7.324	3.614	3.710
<b>(8) Scarlattina</b>														
Gennaio	6	1	2	1	10	6	4	1.196	434	388	226	2.244	1.241	1.003
Febbraio	3	6	3	—	12	7	5	1.140	406	414	226	2.186	1.173	1.013
Marzo	8	—	4	1	13	6	7	1.273	431	443	246	2.393	1.343	1.050
Aprile	11	—	1	—	12	6	6	1.253	427	436	252	2.368	1.330	1.038
Maggio	6	3	—	—	9	6	3	1.236	442	406	238	2.322	1.279	1.043
Giugno	3	2	5	1	11	6	5	1.190	446	412	210	2.258	1.262	996
Luglio	6	3	5	—	14	6	8	1.229	438	420	252	2.339	1.262	1.077
Agosto	7	3	2	1	13	7	6	1.137	416	438	231	2.222	1.155	1.067
Settembre	6	4	4	1	15	8	7	1.086	443	370	257	2.156	1.125	1.031
Ottobre	9	1	2	1	13	3	10	1.157	449	379	252	2.237	1.184	1.053
Novembre	8	5	3	3	19	9	10	1.215	451	412	255	2.333	1.240	1.093
Dicembre	11	4	3	—	18	12	6	1.272	489	477	261	2.499	1.345	1.154
ANNO	84	32	34	9	159	82	77	14.384	5.272	4.995	2.906	27.557	14.939	12.618
<b>(9) Tosse convulsa</b>														
Gennaio	62	23	15	23	123	52	71	337	136	144	62	679	339	340
Febbraio	125	33	28	15	201	87	114	305	129	124	52	610	279	331
Marzo	148	41	29	8	226	102	124	427	166	155	77	825	421	404
Aprile	101	31	38	5	175	79	96	480	169	154	80	883	432	451
Maggio	102	33	19	28	182	81	101	430	166	174	87	857	439	418
Giugno	116	51	26	34	227	93	134	456	168	179	86	889	459	430
Luglio	129	44	36	30	239	94	145	425	169	183	76	853	434	419
Agosto	157	43	18	26	244	111	133	385	138	167	69	759	375	384
Settembre	114	15	28	16	173	81	92	309	111	136	73	629	309	320
Ottobre	50	16	9	16	91	44	47	322	125	141	85	673	341	332
Novembre	51	8	14	14	87	37	50	293	132	125	57	607	293	314
Dicembre	62	14	15	12	103	46	57	325	139	126	78	668	325	343
ANNO	1.217	352	275	227	2.071	907	1.164	4.494	1.748	1.808	882	8.932	4.446	4.486
<b>(10) Difterite</b>														
Gennaio	144	38	58	24	264	144	128	121	46	47	11	225	123	100
Febbraio	144	38	58	24	264	144	128	98	45	39	22	204	121	82
Marzo	144	38	58	24	264	144	128	79	39	41	13	172	84	83
Aprile	144	38	58	24	264	144	128	43	21	30	6	100	47	53
Maggio	144	38	58	24	264	144	128	40	23	29	9	101	53	48
Giugno	144	38	58	24	264	144	128	30	28	31	7	96	49	47
Luglio	144	38	58	24	264	144	128	41	25	52	21	139	78	61
Agosto	144	38	58	24	264	144	128	73	39	60	9	181	97	84
Settembre	144	38	58	24	264	144	128	88	35	62	24	209	99	110
Ottobre	144	38	58	24	264	144	128	114	56	79	23	272	147	125
Novembre	144	38	58	24	264	144	128	117	52	67	44	280	148	132
Dicembre	144	38	58	24	264	144	128	988	447	595	213	2.243	1.190	1.053
ANNO	988	447	595	213	2.243	1.190	1.053	988	447	595	213	2.243	1.190	1.053
<b>(11) Influenza</b>														
Gennaio	28	6	49	7	90	39	51	733	221	321	90	1.365	671	694
Febbraio	25	7	71	2	105	63	42	1.461	323	447	138	2.369	1.126	1.243
Marzo	47	18	132	10	207	139	68	707	202	343	93	1.345	625	720
Aprile	53	36	132	3	224	115	109	208	94	209	54	565	299	266
Maggio	63	25	150	9	247	129	118	96	44	194	38	372	218	154
Giugno	63	42	177	10	292	152	140	37	17	76	18	148	80	68
Luglio	50	45	162	33	290	143	147	21	9	71	16	117	56	61
Agosto	27	15	101	31	174	98	76	30	12	75	16	133	64	69
Settembre	16	4	50	11	81	38	43	26	11	78	17	132	71	61
Ottobre	10	—	31	12	53	29	24	38	12	88	18	156	80	76
Novembre	13	3	45	21	82	47	35	116	28	84	26	254	132	122
Dicembre	43	17	52	43	155	78	77	128	59	156	25	368	192	176
ANNO	438	218	1.152	192	2.000	1.070	930	3.601	1.032	2.142	549	7.324	3.614	3.710
<b>(23) Tubercul. dell'apparato respiratorio (a)</b>														
Gennaio	6	1	2	1	10	6	4	1.196	434	388	226	2.244	1.241	1.003
Febbraio	3	6	3	—	12	7	5	1.140	406	414	226	2.186	1.173	1.013
Marzo	8	—	4	1	13	6	7	1.273	431	443	246	2.393	1.343	1.050
Aprile	11	—	1	—	12	6	6	1.253	427	436	252	2.368	1.330	1.038
Maggio	6	3	—	—	9	6	3	1.236	442	406	238	2.322	1.279	1.043
Giugno	3	2	5	1	11	6	5	1.190	446	412	210	2.258	1.262	996
Luglio	6	3	5	—	14	6	8	1.229	438	420	252	2.339	1.262	1.077
Agosto	7													

Segue Tav. 91. — Morti per alcune cause (\*) e per mesi. — Italia e Ripartizioni geografiche.  
Anno 1941

MESE IN CUI AVVENNE IL DECESSO	ITALIA				ITALIA			ITALIA				ITALIA			
	ITALIA SETTENTR.	ITALIA CENTRALE	ITALIA MERIDION.	ITALIA INSULARE	TOTALE	M	F	ITALIA SETTENTR.	ITALIA CENTRALE	ITALIA MERIDION.	ITALIA INSULARE	TOTALE	M	F	
															2
	1	2	3	4	5	6	7	8	9	10	11	12	13	14	15
	<b>(56) Reumatismo articolare acuto</b>								<b>(90, 91, dal 93 al 95) Altre malat. del cuore</b>						
Gennaio	118	39	80	16	253	120	133	4.553	1.189	1.519	648	7.909	3.408	4.501	
Febbraio	121	25	76	16	238	105	133	3.914	899	1.332	544	6.689	2.937	3.752	
Marzo	125	41	61	19	246	124	122	3.186	875	1.163	505	5.729	2.628	3.101	
Aprile	94	34	54	19	201	102	99	2.371	754	976	444	4.545	2.102	2.443	
Maggio	103	30	42	17	192	86	106	2.432	615	894	369	4.310	2.028	2.282	
Giugno	79	31	56	14	180	88	92	2.190	494	761	320	3.765	1.751	2.014	
Luglio	94	25	42	13	174	84	90	2.029	484	823	294	3.630	1.728	1.902	
Agosto	68	15	46	13	142	76	66	2.054	434	796	330	3.614	1.631	1.983	
Settembre	78	16	66	14	174	83	91	1.943	513	792	335	3.583	1.675	1.908	
Ottobre	95	19	59	20	193	86	107	2.301	516	812	359	3.988	1.855	2.133	
Novembre	102	32	58	20	212	97	115	3.183	816	1.118	428	5.545	2.562	2.983	
Dicembre	123	38	75	18	254	128	126	3.474	973	1.469	600	6.516	3.026	3.490	
ANNO	1.200	345	715	199	2.459	1.179	1.280	33.630	8.562	12.455	5.176	59.823	27.331	32.492	
	<b>(79) Meningite semplice</b>								<b>(dal 96 al 103) Altre malat. dell'app. circ.</b>						
Gennaio	131	54	60	24	269	151	118	1.002	421	423	278	2.124	1.101	1.023	
Febbraio	132	41	64	28	265	162	103	937	319	405	238	1.899	988	911	
Marzo	127	55	67	37	286	171	115	861	321	349	183	1.714	923	791	
Aprile	114	43	63	18	238	130	108	655	267	292	159	1.373	725	648	
Maggio	114	51	49	13	227	127	100	609	269	266	137	1.281	697	584	
Giugno	115	41	70	17	243	133	110	540	186	226	134	1.086	594	492	
Luglio	119	28	68	19	234	135	99	519	200	244	162	1.125	606	519	
Agosto	111	35	68	12	226	128	98	493	187	267	150	1.097	554	543	
Settembre	85	23	46	26	180	108	72	445	185	227	156	1.013	515	498	
Ottobre	86	27	48	17	178	86	92	544	206	251	167	1.168	624	544	
Novembre	106	32	39	20	197	112	85	745	300	307	203	1.555	797	758	
Dicembre	107	37	52	17	213	132	81	817	324	492	273	1.906	1.031	875	
ANNO	1.347	467	694	248	2.756	1.575	1.181	8.167	3.185	3.749	2.240	17.341	9.155	8.186	
	<b>(82) Emorragia, emb. e tromb. cerebrali</b>								<b>(106) Bronchiti</b>						
Gennaio	3.226	1.566	1.911	901	7.604	3.937	3.667	1.270	444	799	313	2.826	1.298	1.528	
Febbraio	2.817	1.233	1.507	660	6.217	3.178	3.039	1.461	469	888	306	3.124	1.437	1.687	
Marzo	2.469	1.146	1.531	614	5.760	2.982	2.778	920	357	810	237	2.324	1.174	1.150	
Aprile	2.053	991	1.175	469	4.688	2.422	2.266	493	191	571	152	1.407	745	662	
Maggio	2.203	959	1.141	487	4.790	2.531	2.259	355	163	432	150	1.100	577	523	
Giugno	2.044	804	927	405	4.180	2.027	2.153	250	98	432	136	916	470	446	
Luglio	1.818	785	959	441	4.003	2.007	1.996	227	125	486	183	1.021	505	516	
Agosto	1.720	713	962	414	3.809	1.936	1.873	235	111	438	179	963	501	462	
Settembre	1.717	788	920	388	3.813	1.940	1.873	225	121	362	127	835	397	438	
Ottobre	1.990	769	1.053	444	4.256	2.169	2.087	316	135	351	156	958	487	471	
Novembre	2.529	1.027	1.269	584	5.409	2.815	2.594	506	219	478	177	1.380	701	679	
Dicembre	2.715	1.323	1.745	762	6.545	3.439	3.106	551	281	604	222	1.658	779	879	
ANNO	27.301	12.104	15.100	6.569	61.074	31.383	29.691	6.809	2.714	6.651	2.338	18.512	9.071	9.441	
	<b>(92) Endocardite cronica (a)</b>								<b>(107, 108, 109) Polmoniti</b>						
Gennaio	1.171	445	827	326	2.769	1.040	1.729	5.344	1.530	3.050	1.366	11.290	5.760	5.530	
Febbraio	1.002	347	717	274	2.340	861	1.479	6.168	1.378	3.565	1.294	12.405	6.506	5.899	
Marzo	847	358	659	244	2.108	853	1.255	4.381	1.251	3.310	1.144	10.086	5.387	4.699	
Aprile	708	286	493	195	1.682	667	1.015	2.423	793	2.414	769	6.399	3.539	2.860	
Maggio	664	300	483	154	1.601	684	917	1.863	695	2.055	719	5.332	2.954	2.378	
Giugno	606	254	453	150	1.463	596	867	1.399	500	1.959	736	4.594	2.396	2.198	
Luglio	566	251	431	130	1.378	578	800	1.102	463	2.107	898	4.570	2.367	2.203	
Agosto	559	223	427	141	1.350	586	764	1.051	407	1.861	814	4.133	2.165	1.968	
Settembre	578	233	470	169	1.450	617	833	1.153	365	1.553	693	3.764	1.937	1.827	
Ottobre	656	267	519	152	1.594	676	918	1.379	486	1.471	805	4.141	2.213	1.928	
Novembre	870	312	554	232	1.968	793	1.175	2.344	762	1.906	910	5.922	3.086	2.836	
Dicembre	892	384	710	266	2.252	939	1.313	2.509	969	2.637	1.143	7.258	3.848	3.410	
ANNO	9.119	3.660	6.743	2.433	21.955	8.890	13.065	31.116	9.599	27.888	11.291	79.894	42.158	37.736	

(\*) I numeri tra parentesi corrispondono ai numeri dell'elenco nosologico.

(a) Compresa le affezioni valvolari.

Segue Tav. 91. — Morti per alcune cause (\*) e per mesi. — Italia e Ripartizioni geografiche.  
Segue Anno 1941

MESE IN CUI AVVENNE IL DECESSO	ITALIA				ITALIA			ITALIA				ITALIA		
	SETTENTR.	CENTRALE	MERIDION.	INSULARE	TOTALE	M	F	SETTENTR.	CENTRALE	MERIDION.	INSULARE	TOTALE	M	F
1	2	3	4	5	6	7	8	9	10	11	12	13	14	15
	(110) Pleuriti				(dal 163 al 171) Suicidi									
Gennaio	115	36	65	27	243	139	104	104	34	17	14	169	121	48
Febbraio	114	29	57	30	230	141	89	84	36	26	17	163	122	41
Marzo	125	36	59	30	250	160	90	106	23	37	17	183	137	46
Aprile	108	33	62	29	232	149	83	119	38	22	18	197	149	48
Maggio	121	32	50	24	227	152	75	131	34	36	17	218	166	52
Giugno	88	40	61	33	222	137	85	153	57	50	30	290	209	81
Luglio	122	28	88	28	266	172	94	161	51	43	24	279	195	84
Agosto	91	36	76	35	238	146	92	133	39	29	19	220	158	62
Settembre	109	32	72	27	240	147	93	108	28	30	14	180	132	48
Ottobre	109	29	62	28	228	142	86	106	34	19	8	169	113	56
Novembre	100	38	59	31	228	140	88	76	31	15	14	136	98	38
Dicembre	110	34	72	46	262	167	95	89	33	20	18	160	119	41
ANNO	1.312	403	783	368	2.866	1.792	1.074	1.372	438	344	210	2.364	1.719	645
	(119) Enteriti al disotto di due anni				(dal 176 al 194) Morti accidentali									
Gennaio	294	117	445	162	1.018	567	451	515	213	281	90	1.099	840	259
Febbraio	266	84	375	145	870	458	412	458	160	223	89	930	689	241
Marzo	286	90	392	138	906	491	415	523	165	254	83	1.025	779	246
Aprile	242	103	365	184	894	465	429	486	150	173	88	897	706	191
Maggio	310	93	795	367	1.565	828	737	496	152	166	87	901	682	219
Giugno	602	195	2.520	1.206	4.523	2.386	2.137	614	201	241	116	1.172	940	232
Luglio	2.029	597	5.157	2.259	10.042	5.219	4.823	711	225	253	139	1.328	1.039	289
Agosto	2.478	846	5.063	1.874	10.261	5.344	4.917	641	217	282	122	1.262	995	267
Settembre	1.717	731	2.194	1.154	5.796	3.048	2.748	575	218	242	101	1.136	870	266
Ottobre	1.081	470	1.271	936	3.758	2.000	1.758	551	196	259	103	1.109	849	260
Novembre	466	170	798	640	2.074	1.140	934	524	183	230	135	1.072	804	268
Dicembre	295	128	594	401	1.419	721	698	572	220	343	116	1.251	953	298
ANNO	10.067	3.624	19.969	9.466	43.126	22.667	20.459	6.666	2.300	2.947	1.269	13.182	10.146	3.306
	(120) Enteriti e ulcere intestinali (a)				(199) Morte improvvisa									
Gennaio	126	57	178	133	494	222	272	265	96	80	40	481	281	200
Febbraio	108	41	158	76	383	199	184	242	60	83	39	424	255	169
Marzo	101	41	136	92	370	185	185	198	61	64	49	372	229	143
Aprile	126	37	140	90	393	198	195	167	67	66	40	340	204	136
Maggio	104	53	177	114	448	214	234	152	41	60	34	287	174	113
Giugno	126	49	298	133	606	273	333	147	58	41	36	282	171	111
Luglio	221	101	568	248	1.138	562	576	109	47	62	24	242	140	102
Agosto	298	140	626	281	1.345	665	680	145	50	52	35	282	169	113
Settembre	285	141	410	267	1.103	529	574	144	41	58	30	273	157	116
Ottobre	170	95	301	245	811	399	412	170	60	81	27	338	210	128
Novembre	163	84	274	251	772	388	384	217	79	75	49	420	260	160
Dicembre	145	70	211	235	661	386	275	259	97	122	73	551	346	205
ANNO	1.973	909	3.477	2.165	8.524	4.220	4.304	2.215	757	844	476	4.292	2.596	1.696
	(130, 131, 132) Nefriti				(200) Cause non specif. o mal definite									
Gennaio	621	294	719	308	1.942	899	1.043	260	110	175	113	658	346	312
Febbraio	553	251	533	270	1.607	769	838	255	86	166	83	590	350	240
Marzo	526	210	551	261	1.548	744	804	218	83	151	84	536	286	250
Aprile	470	198	463	185	1.316	653	663	185	48	119	45	397	191	206
Maggio	450	188	380	180	1.198	579	619	155	58	94	36	343	179	164
Giugno	387	145	377	182	1.091	546	545	128	55	75	31	289	153	136
Luglio	366	139	430	256	1.191	557	634	106	42	65	70	283	157	126
Agosto	363	136	443	240	1.182	546	636	118	47	94	58	317	181	136
Settembre	390	149	451	222	1.212	605	607	125	47	75	65	312	171	141
Ottobre	456	182	489	338	1.465	702	763	132	54	81	96	363	189	174
Novembre	505	218	554	287	1.564	795	769	170	67	110	78	425	234	191
Dicembre	531	258	758	290	1.837	861	976	193	106	171	89	559	326	233
ANNO	5.618	2.368	6.148	3.019	17.153	8.256	8.897	2.045	803	1.376	848	5.072	2.763	2.309

(\*) I numeri tra parentesi corrispondono ai numeri dell'elenco nosologico.  
(a) 2 anni e oltre.

Segue Tav. 91. — Morti per alcune cause (\*) e per mesi. — Italia e Ripartizioni geografiche.  
Anno 1942

MESE IN CUI AVVENNE IL DECESSO	ITALIA				ITALIA			ITALIA				ITALIA		
	ITALIA SETTENTR.	ITALIA CENTRALE	ITALIA MERICION.	ITALIA INSULARE	TOTALE	M	F	ITALIA SETTENTR.	ITALIA CENTRALE	ITALIA MERICION.	ITALIA INSULARE	TOTALE	M	F
1	2	3	4	5	6	7	8	9	10	11	12	13	14	15
	<b>(1 e 2) Febbre tifoidea e paratifi</b>							<b>(13) Tubercul. dell'apparato respiratorio (a)</b>						
Gennaio	148	31	61	55	295	121	174	1.524	537	486	280	2.827	1.592	1.235
Febbraio	101	21	37	48	207	99	108	1.335	489	436	271	2.531	1.454	1.077
Marzo	83	23	41	28	175	90	85	1.536	568	501	283	2.888	1.695	1.193
Aprile	81	21	33	40	175	90	85	1.593	533	556	332	3.014	1.750	1.264
Maggio	104	43	64	26	237	107	130	1.650	583	582	310	3.125	1.830	1.295
Giugno	138	34	80	43	295	125	170	1.537	608	530	311	2.986	1.686	1.300
Luglio	313	58	171	67	609	253	356	1.615	622	572	340	3.149	1.725	1.424
Agosto	553	86	185	95	919	375	544	1.582	587	522	325	3.016	1.666	1.350
Settembre	567	132	206	112	1.017	396	621	1.425	558	485	285	2.753	1.474	1.279
Ottobre	524	142	196	118	980	409	571	1.553	548	545	317	2.963	1.648	1.315
Novembre	388	131	159	101	779	304	475	1.579	608	500	292	2.979	1.736	1.243
Dicembre	266	67	108	68	509	191	318	1.629	594	535	310	3.068	1.717	1.351
ANNO	3.266	789	1.341	801	6.197	2.560	3.637	18.558	6.835	6.250	3.656	35.299	19.973	15.326
	<b>(8) Scarlattina</b>							<b>(dal 14 al 22) Ogni altra forma di tuber.</b>						
Gennaio	12	2	3	1	18	10	8	375	155	153	70	753	388	365
Febbraio	9	4	1	1	15	5	10	442	146	166	78	832	431	401
Marzo	9	1	—	—	10	4	6	446	178	186	109	919	454	465
Aprile	3	5	3	—	11	4	7	567	208	191	111	1.077	547	530
Maggio	6	2	3	1	12	2	10	632	226	221	123	1.202	622	580
Giugno	2	1	2	1	6	3	3	561	205	208	108	1082	517	565
Luglio	3	5	1	—	9	1	8	535	195	182	126	1038	525	513
Agosto	2	—	4	—	6	3	3	449	165	187	102	903	444	459
Settembre	—	5	1	—	6	3	3	453	171	156	74	854	407	447
Ottobre	10	4	7	1	22	11	11	367	157	173	91	788	413	375
Novembre	8	7	4	—	19	9	10	350	138	172	72	732	395	337
Dicembre	7	4	2	—	13	1	12	374	147	144	77	742	403	339
ANNO	71	40	31	5	147	56	91	5.551	2.091	2.139	1.141	10.922	5.546	5.376
	<b>(9) Pertosse</b>							<b>(33) Influenza</b>						
Gennaio	74	19	24	30	147	55	92	380	141	236	60	817	382	435
Febbraio	75	21	34	22	152	67	85	366	141	212	80	799	394	405
Marzo	71	27	22	26	146	61	85	240	98	198	79	615	327	288
Aprile	84	24	21	28	157	75	82	123	71	154	27	375	208	167
Maggio	91	27	28	22	168	79	89	97	54	110	36	297	164	133
Giugno	83	20	19	13	135	67	68	33	17	88	21	159	77	82
Luglio	101	23	33	30	187	79	102	19	15	78	24	136	65	71
Agosto	95	12	35	13	155	71	84	22	15	63	10	110	59	51
Settembre	59	16	24	12	111	48	63	25	17	67	9	118	60	58
Ottobre	56	14	19	7	96	34	62	34	11	80	21	146	72	74
Novembre	37	11	8	9	65	23	42	90	41	102	24	257	151	106
Dicembre	39	6	21	10	76	31	45	188	59	123	47	417	207	210
ANNO	865	220	288	222	1.595	690	905	1.617	680	1.511	438	4.246	2.166	2.080
	<b>(10) Difterite</b>							<b>(35) Morbillo</b>						
Gennaio	138	54	48	33	273	134	139	47	21	35	74	177	107	70
Febbraio	116	44	36	29	225	126	99	38	18	22	25	103	47	56
Marzo	69	26	41	26	162	76	86	51	9	22	38	120	69	51
Aprile	53	20	27	15	115	68	47	47	20	3	34	140	74	66
Maggio	51	18	28	14	111	54	57	47	16	26	42	131	69	62
Giugno	28	15	20	7	70	37	33	36	14	31	35	116	65	51
Luglio	43	21	26	14	104	55	49	31	8	22	75	136	64	72
Agosto	50	23	46	21	140	79	61	26	3	20	28	77	42	35
Settembre	79	29	80	27	215	122	93	22	4	6	11	43	19	24
Ottobre	175	89	97	40	401	217	184	8	—	14	15	37	16	21
Novembre	225	119	98	32	474	257	217	8	9	28	14	59	27	32
Dicembre	277	106	69	24	476	238	238	18	9	29	11	67	41	26
ANNO	1.304	564	616	282	2.766	1.463	1.303	379	131	294	402	1.206	640	566

(\*) I numeri tra parentesi corrispondono ai numeri dell'elenco nosologico.

(a) Compresi i gangli tracheo-bronchiali.

Segue Tav. 91. — Morti per alcune cause (\*) e per mesi. — Italia e Ripartizioni geografiche.  
Segue Anno 1942

MESE IN CUI AVVENNE IL DECESSO	ITALIA SETTENTR.	ITALIA CENTRALE	ITALIA MERIDION.	ITALIA INSULARE	ITALIA			ITALIA SETTENTR.	ITALIA CENTRALE	ITALIA MERIDION.	ITALIA INSULARE	ITALIA		
					TOTALE	M	F					TOTALE	M	F
1	2	3	4	5	6	7	8	9	10	11	12	13	14	15
	<b>(58) Reumatismo articolare acuto febbrile</b>				<b>(90, 91, dal 93 al 95) Altre malat. del cuore</b>									
Gennaio	136	37	84	28	285	118	167	4.202	1.264	1.873	696	8.035	3.660	4.375
Febbraio	122	41	73	27	263	117	146	3.427	1.093	1.406	650	6.575	2.948	3.627
Marzo	114	30	68	26	238	103	135	2.791	726	1.091	508	5.116	2.426	2.690
Aprile	117	38	56	21	232	118	114	2.396	716	887	400	4.399	2.113	2.286
Maggio	104	35	62	19	220	103	117	2.207	598	837	345	3.987	1.917	2.070
Giugno	80	25	38	22	165	82	83	1.957	539	761	310	3.567	1.727	1.840
Luglio	69	33	61	20	183	83	100	2.010	533	800	345	3.688	1.749	1.939
Agosto	74	24	41	16	155	73	82	1.844	507	825	345	3.521	1.696	1.825
Settembre	74	26	44	20	164	77	87	1.791	467	773	325	3.356	1.606	1.750
Ottobre	90	26	72	22	210	80	130	2.174	551	890	420	4.035	1.981	2.054
Novembre	94	27	53	11	185	100	85	3.392	885	1.075	466	5.818	2.832	2.986
Dicembre	149	30	58	19	256	105	151	3.895	1.010	1.300	494	6.699	3.194	3.505
ANNO	1.223	372	710	251	2.556	1.159	1.397	32.086	8.889	12.517	5.304	58.796	27.849	30.947
	<b>(81) Meningite non meningococcica</b>				<b>(dal 96 al 103) Altre malat. dell'app. circ.</b>									
Gennaio	121	36	43	24	224	131	93	1.169	579	777	424	2.949	1.589	1.360
Febbraio	87	29	43	15	174	89	85	1.146	546	583	302	2.577	1.395	1.182
Marzo	119	41	40	16	216	128	88	926	419	408	251	2.004	1.053	951
Aprile	104	35	46	12	197	94	103	803	296	345	192	1.636	857	779
Maggio	97	23	34	18	172	101	71	685	293	332	197	1.507	791	716
Giugno	93	30	38	14	175	85	90	612	236	267	144	1.259	623	636
Luglio	100	32	47	23	202	129	73	602	216	256	154	1.228	623	605
Agosto	91	25	36	8	160	78	82	503	231	257	168	1.159	600	559
Settembre	70	22	34	12	138	71	67	502	236	242	148	1.128	555	573
Ottobre	78	28	43	19	168	82	86	641	273	277	188	1.379	732	647
Novembre	73	28	29	16	146	82	64	870	363	411	235	1.879	1.014	865
Dicembre	116	41	33	13	203	117	86	1.103	452	400	230	2.185	1.110	1.075
ANNO	1.149	370	466	190	2.175	1.187	988	9.562	4.140	4.555	2.633	20.890	10.942	9.948
	<b>(83) Emorragia, emb. e tromb. cerebrali.</b>				<b>(106) Bronchiti</b>									
Gennaio	3.273	1.730	2.254	915	8.172	4.413	3.759	1.001	478	842	291	2.612	1.209	1.403
Febbraio	2.884	1.490	1.952	774	7.100	3.749	3.351	844	405	760	300	2.309	1.111	1.198
Marzo	2.408	1.092	1.383	619	5.502	2.842	2.660	548	273	566	244	1.631	804	827
Aprile	2.165	935	1.141	488	4.729	2.422	2.307	416	195	452	158	1.221	612	609
Maggio	2.157	876	997	400	4.430	2.219	2.211	317	162	368	130	977	498	479
Giugno	1.810	713	855	362	3.740	1.902	1.838	273	91	353	140	857	456	401
Luglio	1.667	740	953	455	3.815	1.885	1.930	266	112	442	171	991	498	493
Agosto	1.578	707	920	435	3.640	1.854	1.786	217	103	425	129	874	409	465
Settembre	1.509	580	797	394	3.280	1.676	1.604	220	100	341	129	790	420	370
Ottobre	1.986	815	1.080	467	4.348	2.239	2.109	304	125	388	142	959	483	476
Novembre	2.260	980	1.221	544	5.005	2.567	2.438	430	212	460	140	1.242	635	607
Dicembre	2.898	1.214	1.457	654	6.223	3.301	2.922	778	265	538	170	1.751	838	913
ANNO	26.595	11.872	15.010	6.507	59.984	31.069	28915	5.614	2.521	5.935	2.144	16.214	7.973	8.241
	<b>(92) Afezioni croniche delle valvole cardiache e dell'endocardio</b>				<b>(107, 108, 109) Polmoniti</b>									
Gennaio	1.057	512	871	314	2.754	1.108	1.646	4.279	1.520	3.376	1.568	10.743	5.550	5.193
Febbraio	924	474	726	293	2.417	956	1.461	3.906	1.399	2.946	1.619	9.870	5.245	4.625
Marzo	814	324	561	255	1.954	789	1.165	2.668	981	2.259	1.400	7.308	3.995	3.313
Aprile	716	343	489	171	1.719	725	994	2.043	832	2.069	921	5.865	3.224	2.641
Maggio	629	301	447	169	1.546	671	875	1.917	746	1.818	767	5.248	2.868	2.380
Giugno	616	234	424	153	1.427	601	826	1.337	487	1.705	764	4.293	2.347	1.946
Luglio	675	251	476	184	1.586	678	908	1.289	465	1.856	895	4.505	2.423	2.082
Agosto	555	230	458	180	1.423	611	812	1.142	464	1.717	761	4.084	2.143	1.941
Settembre	531	253	427	166	1.377	566	811	1.207	461	1.384	731	3.783	1.991	1.792
Ottobre	655	290	449	207	1.601	691	910	1.451	508	1.630	811	4.400	2.400	2.000
Novembre	801	383	582	216	1.982	841	1.141	2.170	776	1.919	879	5.744	3.137	2.607
Dicembre	1.079	386	634	255	2.354	966	1.388	3.796	1.116	2.192	975	8.079	4.430	3.649
ANNO	9.052	3.981	6.544	2.563	22.140	9.203	12.937	27.205	9.755	24.871	12.091	73.922	39.753	34.169

(\*) I numeri tra parentesi corrispondono ai numeri dell'elenco nosologico.

Segue Tav. 91. — Morti per alcune cause (\*) e per mesi. — Italia e Ripartizioni geografiche.  
Segue Anno 1942

MESE IN CUI AVVENNE IL DECESSO	ITALIA				ITALIA			ITALIA				ITALIA		
	ITALIA SETTENTR.	ITALIA CENTRALE	ITALIA MERIDION.	ITALIA INSULARE	TOTALE	M	F	ITALIA SETTENTR.	ITALIA CENTRALE	ITALIA MERIDION.	ITALIA INSULARE	TOTALE	M	F
					<b>(110) Pleuriti</b>			<b>(163 e 164) Suicidi</b>						
Gennaio	110	46	49	42	247	144	103	63	28	14	13	118	81	37
Febbraio	141	36	58	36	271	161	110	71	20	21	13	125	93	32
Marzo	143	48	74	44	309	185	124	124	46	29	18	217	171	46
Aprile	141	48	57	40	286	190	96	113	33	36	20	202	138	64
Maggio	156	55	77	25	313	211	102	149	45	40	31	265	189	76
Giugno	141	27	67	27	262	168	94	150	46	37	22	255	194	61
Luglio	119	39	89	32	279	197	82	159	43	38	22	262	190	72
Agosto	141	36	70	27	274	179	95	106	46	41	18	211	153	58
Settembre	100	47	68	29	244	147	97	103	37	31	27	198	143	55
Ottobre	116	49	68	29	262	162	100	106	41	33	19	199	155	44
Novembre	128	37	61	27	253	158	95	85	29	16	13	143	98	45
Dicembre	130	46	65	28	269	178	91	101	26	21	13	161	114	47
ANNO . . . . .	1.566	514	803	386	3.269	2.080	1.189	1.330	440	357	229	2.356	1.719	637
					<b>(119) Diarrea ed enterite al disotto di 2 anni</b>			<b>(dal 169 al 195) Morti accidentali</b>						
Gennaio	240	113	389	209	951	508	443	596	220	339	157	1.312	949	363
Febbraio	243	72	340	150	775	406	369	540	213	244	144	1.141	862	279
Marzo	212	97	317	153	779	417	362	477	193	217	129	1.016	751	265
Aprile	232	57	280	162	731	391	340	523	185	201	87	996	755	241
Maggio	318	82	598	390	1.388	752	636	530	227	231	128	1.116	876	240
Giugno	715	197	2.019	1.276	4.207	2.259	1.948	675	248	271	150	1.344	1.060	284
Luglio	1.773	536	3.372	1.739	7.420	3.820	3.600	779	277	338	177	1.571	1.245	326
Agosto	2.045	710	3.188	1.115	7.058	3.657	3.401	714	332	316	155	1.517	1.189	328
Settembre	1.971	957	2.086	899	5.913	3.061	2.852	696	250	340	139	1.425	1.096	329
Ottobre	1.357	684	1.442	876	4.359	2.327	2.032	721	239	264	148	1.372	1.024	348
Novembre	657	306	873	591	2.427	1.278	1.149	708	224	289	143	1.364	1.053	311
Dicembre	321	118	440	302	1.181	630	551	768	311	295	131	1.505	1.114	391
ANNO . . . . .	10.054	3.929	15.344	7.862	37.189	19.506	17.683	7.727	2.919	3.345	1.688	15.679	11.974	3.705
					<b>(120) Diarrea, enterite e ulcer. intestinale (a)</b>			<b>(199) Morte improvvisa</b>						
Gennaio	159	62	196	173	590	331	259	298	130	150	75	653	419	234
Febbraio	147	83	187	129	546	299	247	228	94	102	51	475	283	192
Marzo	148	64	172	102	486	249	237	182	72	62	28	344	213	131
Aprile	131	82	181	84	478	248	230	143	64	87	33	327	194	133
Maggio	148	78	149	118	493	285	208	149	56	50	32	287	166	121
Giugno	177	91	292	186	746	410	336	135	44	47	21	247	157	90
Luglio	315	132	508	305	1.260	685	575	132	61	67	25	285	188	97
Agosto	353	160	547	274	1.334	696	638	108	32	66	34	240	153	87
Settembre	360	203	439	313	1.315	681	634	125	46	45	30	246	152	94
Ottobre	334	165	395	264	1.158	633	525	150	57	53	36	296	187	109
Novembre	267	119	332	273	991	542	449	248	60	49	19	376	229	147
Dicembre	208	114	240	176	738	393	345	301	86	81	47	515	328	187
ANNO . . . . .	2.747	1.353	3.638	2.397	10.135	5.452	4.683	2.199	802	859	431	4.291	2.669	1.622
					<b>(130, 131, 132) Nefriti</b>			<b>(200) Cause non specif. o mal definite</b>						
Gennaio	654	296	799	334	2.083	1029	1.054	329	117	229	164	839	505	334
Febbraio	548	281	666	349	1.844	881	963	249	106	184	145	684	377	307
Marzo	545	228	557	262	1.592	751	841	185	75	135	132	527	295	232
Aprile	455	214	492	254	1.415	749	666	160	63	137	81	441	257	184
Maggio	523	212	467	206	1.408	683	725	189	57	108	81	435	255	180
Giugno	431	143	470	228	1.272	638	634	184	51	102	87	424	216	208
Luglio	399	195	584	273	1.451	703	748	186	60	139	126	511	281	230
Agosto	415	169	607	283	1.474	752	722	122	74	151	140	487	273	214
Settembre	424	175	627	294	1.520	752	768	621	69	193	161	1.044	576	468
Ottobre	458	217	683	313	1.671	822	849	264	80	212	195	751	411	340
Novembre	582	300	794	361	2.037	1.025	1.012	258	84	222	192	756	415	341
Dicembre	658	299	784	289	2.030	1.029	1.001	332	99	184	450	1.065	618	447
ANNO . . . . .	6.092	2.729	7.530	3.446	19.797	9.814	9.983	3.079	935	1.996	1.954	7.964	4.479	3.485

(\*) I numeri tra parentesi corrispondono ai numeri dell'elenco nosologico.

(a) 2 anni e oltre.

CAPITOLO VII. — CAUSE DI MORTE NEL PRIMO ANNO DI VITA

TAV. 92. — Mortalità per malattie della prima infanzia e per vizi di conformazione congeniti, nel primo anno di vita. — Italia e Regioni.

REGIONI	PER 10.000 NATI VIVI					NUMERI INDICI									
	1910-1912	1920-1922	1930-1932	1935-1937	1940-1942	MORTALITÀ TRIENNIO 1910-12=100				MORTALITÀ IN ITALIA = 100					
						1920-1922	1930-1932	1935-1937	1940-1942	1910-1912	1920-1922	1930-1932	1935-1937	1940-1942	
1	2	3	4	5	6	7	8	9	10	11	12	13	14	15	
Piemonte . . . . .	324,2	242,8	269,9	278,9	310,2	75	83	86	96	88	83	88	91	89	
Liguria . . . . .	285,5	205,7	232,2	256,9	275,8	72	81	90	97	78	71	76	84	79	
Lombardia . . . . .	369,4	202,9	323,4	324,2	346,9	79	88	88	94	101	100	105	106	100	
Venezia Tridentina . . . . .	—	—	360,9	359,7	342,6	—	—	—	—	—	—	118	118	98	
Veneto . . . . .	435,0	318,5	314,6	315,0	319,1	73	72	72	73	119	109	103	103	92	
Venezia Giulia e Zara . . . . .	—	—	456,6	359,8	383,0	—	—	—	—	—	—	149	118	110	
Emilia . . . . .	513,4	381,6	382,5	366,8	348,1	74	74	71	68	140	131	125	120	100	
Toscana . . . . .	406,7	288,4	301,0	308,2	333,8	71	74	76	82	111	99	98	101	96	
Marche . . . . .	456,3	360,3	360,9	333,1	358,8	79	79	73	79	124	124	118	109	103	
Umbria . . . . .	458,6	349,3	342,2	324,9	384,2	76	75	71	84	125	120	112	106	110	
Lazio . . . . .	344,0	222,8	277,9	272,5	307,7	65	81	79	89	94	76	91	89	88	
Abruzzi e Molise . . . . .	371,7	325,1	334,3	315,1	392,2	87	90	85	106	101	112	109	103	113	
Campania . . . . .	228,6	209,8	237,8	252,4	328,6	92	104	110	144	62	72	78	83	94	
Puglia . . . . .	306,6	302,1	350,3	339,3	405,3	99	114	111	132	84	104	114	111	117	
Lucania . . . . .	308,1	281,5	354,6	385,1	579,6	91	115	125	188	84	97	116	126	167	
Calabria . . . . .	276,0	231,1	243,1	272,9	321,6	84	88	99	117	75	79	79	89	92	
Sicilia . . . . .	379,1	323,6	285,9	282,2	372,1	85	75	74	98	103	111	93	92	107	
Sardegna . . . . .	345,1	291,4	290,3	291,7	320,8	84	84	85	93	94	100	95	96	92	
ITALIA (a) . . . . .	367,0	291,5	306,8	305,5	347,9	79	83	83	95	100	100	100	100	100	

TAV. 93. — Bambini morti nel primo anno di vita, distinti per cause di morte e mesi di età. — Italia. (Su 1000 morti per le cause indicate)

NUMERI DELLA NOMENCLATURA NOSOLOGICA	CAUSE DI MORTE	ETÀ ALLA MORTE, IN MESI											IN COMPLESSO	
		Meno di 1	1	2	3	4	5	6	7	8	9	10		11
1	2	3	4	5	6	7	8	9	10	11	12	13	14	15
<b>Anno 1941</b>														
1 a 44	Malattie infett. e parassitarie . . . . .	132	95	81	74	64	71	80	74	83	86	77	83	1.000
103 a 109	Bronchiti e polmoniti . . . . .	148	116	89	83	79	75	70	71	70	70	68	61	1.000
119	Enteriti . . . . .	61	71	83	111	103	96	88	84	83	83	74	63	1.000
157	Vizi di conform. congeniti . . . . .	691	73	48	35	34	24	21	19	18	14	12	11	1.000
158 a 161 (*)	Mal. particolari della prima infanz. . . . .	901	65	34	—	—	—	—	—	—	—	—	—	1.000
	Restanti cause . . . . .	253	85	80	78	71	70	66	63	60	59	56	53	1.000
	COMPLESSO . . . . .	347	84	71	67	62	59	56	54	53	54	49	44	1.000
<b>Anno 1942</b>														
1 a 44	Malattie infettive e parassitarie . . . . .	138	99	85	84	75	72	75	77	75	69	76	75	1.000
103 a 109	Bronchiti e polmoniti . . . . .	142	110	94	92	81	78	74	72	67	69	61	60	1.000
119	Enteriti . . . . .	74	91	105	112	103	94	85	79	71	68	62	56	1.000
157	Vizi di conform. congeniti . . . . .	698	78	47	40	30	24	19	19	11	15	10	9	1.000
158 a 161 (*)	Mal. paraticol. della prima infanzia . . . . .	801	67	36	24	17	12	9	8	9	6	6	5	1.000
	Restanti cause . . . . .	255	93	85	84	75	71	71	56	58	52	51	49	1.000
	COMPLESSO . . . . .	353	89	76	74	65	60	55	52	48	46	42	40	1.000

(a) Cfr. la nota (e) a pag. 194.

(\*) Nell'adottare le nomenclature nosologiche approvate nella IV Conferenza Internazionale tenutasi a Parigi nell'ottobre 1929, l'Istituto Centrale di Statistica stabilì che i decessi per malattie particolari della prima infanzia potessero registrarsi solamente in età inferiore ai 3 mesi. La V Conferenza Internazionale, tenutasi a Parigi nell'ottobre 1938, stabilì che i decessi per malattie particolari della prima infanzia potessero registrarsi solamente in bambini di età inferiore ad 1 anno. A causa di ciò essendo state le nomenclature nosologiche approvate dalla V Conferenza Internazionale adottate dall'Istituto Centrale di Statistica nell'anno 1942, nell'anno 1941 non sono registrati casi di decessi per malattie particolari della prima infanzia all'età di 3 mesi ed oltre.

TAV. 94. — Mortalità per malattie degli apparati respiratorio e digerente e per le restanti cause nei bambini nel primo anno di vita. — Italia e Regioni.

REGIONI	PER 10.000 NATI VIVI													
	1936	1937	1938	1939	1940	1941	1942	1936	1937	1938	1939	1940	1941	1942
	2	3	4	5	6	7	8	9	10	11	12	13	14	15
	Malattie dell'apparato respiratorio (a)							Malattie dell'apparato digerente (b)						
Piemonte . . . . .	174,3	195,0	190,5	187,3	199,8	224,7	200,4	173,5	234,2	201,2	168,9	219,5	236,7	237,1
Liguria . . . . .	153,8	149,1	177,4	163,6	174,6	152,3	132,1	102,9	144,5	130,5	95,8	144,5	136,6	185,9
Lombardia . . . . .	277,2	263,7	297,3	237,7	267,7	298,0	256,5	383,2	494,9	469,1	307,9	356,6	374,4	357,1
Venezia Tridentina . . . . .	258,8	216,0	215,4	162,9	136,4	185,1	165,7	194,3	315,5	286,5	171,6	167,2	187,6	247,9
Veneto . . . . .	183,9	175,1	198,7	154,7	196,8	221,2	184,3	155,4	201,2	196,7	139,2	166,8	180,5	163,8
Venezia Giulia e Zara . . . . .	202,2	210,9	257,7	223,0	215,5	300,6	212,4	248,5	260,1	197,4	152,0	124,6	184,3	299,8
Emilia . . . . .	206,3	199,5	177,7	178,3	162,2	201,5	159,2	134,9	135,3	114,2	107,9	130,2	109,0	144,7
Toscana . . . . .	138,7	121,9	154,5	123,6	144,9	144,2	126,5	100,0	131,9	99,8	88,0	104,5	129,1	158,5
Marche . . . . .	160,1	167,8	156,9	163,0	147,6	152,7	147,0	153,4	202,9	177,2	139,9	194,7	141,6	202,2
Umbria . . . . .	160,6	169,7	163,3	170,1	161,4	168,5	165,0	146,7	206,8	166,2	116,9	157,7	177,6	210,1
Lazio . . . . .	218,3	211,5	239,8	200,4	228,4	179,2	177,4	252,7	276,7	215,9	185,8	200,7	256,4	248,9
Abruzzi e Molise . . . . .	240,5	205,6	312,6	215,5	254,6	245,0	221,9	432,4	520,5	437,1	343,0	424,4	440,6	403,4
Campania . . . . .	328,9	293,0	384,3	335,4	355,3	377,9	341,4	378,7	420,7	374,1	366,3	385,5	559,5	439,8
Puglie . . . . .	399,5	383,6	414,4	377,6	429,2	474,8	449,6	447,2	488,3	353,2	396,9	380,0	458,3	376,9
Lucania . . . . .	422,1	360,8	518,5	416,5	496,4	567,8	483,6	501,1	538,0	433,1	486,3	376,6	644,2	440,1
Calabrie . . . . .	276,6	321,4	392,4	328,3	368,3	433,3	385,4	409,2	493,8	343,0	454,9	334,1	501,9	309,2
Sicilia . . . . .	271,1	356,2	383,7	350,5	314,5	397,5	432,6	474,1	561,0	419,2	473,5	410,7	660,5	497,4
Sardegna . . . . .	191,8	283,0	218,7	219,3	209,5	304,1	301,7	279,1	438,0	343,7	328,7	332,6	393,0	328,0
ITALIA . . . . .	250,7	253,0	285,9	249,3	266,8	296,8	275,6	305,6	364,9	300,6	278,8	285,6	353,6	313,5
	Restanti cause							COMPLESSO						
Piemonte . . . . .	388,8	386,3	394,4	379,8	401,6	391,4	449,7	736,5	815,5	786,1	736,0	820,8	852,8	887,1
Liguria . . . . .	347,7	375,2	386,2	355,6	373,4	374,3	395,9	604,3	668,8	694,1	615,0	692,5	663,2	713,9
Lombardia . . . . .	466,4	483,9	489,7	428,3	474,1	490,6	497,2	1.126,8	1.242,6	1.255,1	973,8	1.098,5	1.163,0	1.110,8
Venezia Tridentina . . . . .	493,8	526,5	496,7	428,9	425,9	479,4	486,8	946,9	1.057,9	998,6	763,5	729,5	852,1	900,4
Veneto . . . . .	437,6	434,0	441,6	398,0	426,3	443,5	428,3	776,9	810,3	837,1	691,9	789,9	845,2	776,4
Venezia Giulia e Zara . . . . .	514,5	545,2	552,5	507,7	518,1	550,3	569,8	965,2	1.016,2	1.007,6	882,6	858,3	1.035,1	1.082,0
Emilia . . . . .	489,5	492,8	454,9	438,5	451,5	471,5	459,7	830,7	827,6	746,9	724,8	743,9	782,1	763,7
Toscana . . . . .	391,2	400,6	395,6	412,0	409,9	430,8	428,1	629,9	654,3	649,9	623,6	659,3	704,1	713,1
Marche . . . . .	475,4	476,3	475,5	443,2	474,4	490,6	519,3	789,0	846,9	809,5	746,1	816,7	784,9	868,5
Umbria . . . . .	448,7	453,2	464,1	454,5	501,4	513,9	496,5	756,1	829,7	793,5	741,5	820,5	860,0	871,6
Lazio . . . . .	410,6	439,0	433,4	393,6	460,2	450,4	464,3	881,5	927,1	889,1	779,7	889,2	885,9	890,6
Abruzzi e Molise . . . . .	494,6	523,7	590,2	503,3	597,3	564,7	643,4	1.167,5	1.249,8	1.339,9	1.061,8	1.276,3	1.250,4	1.268,7
Campania . . . . .	446,5	444,4	500,8	457,6	498,0	545,8	578,4	1.154,1	1.158,1	1.259,3	1.159,4	1.238,8	1.483,3	1.359,6
Puglie . . . . .	535,0	559,8	564,1	527,5	582,5	597,8	658,6	1.381,6	1.431,7	1.331,7	1.302,1	1.391,7	1.530,9	1.485,0
Lucania . . . . .	616,3	577,1	613,6	564,7	598,5	754,9	739,8	1.539,5	1.476,0	1.565,2	1.467,4	1.471,5	1.966,9	1.663,4
Calabrie . . . . .	430,4	484,0	501,1	484,5	524,7	604,7	627,3	1.116,1	1.299,3	1.236,6	1.267,6	1.227,1	1.539,9	1.322,0
Sicilia . . . . .	389,8	464,8	467,7	442,0	451,3	506,8	638,0	1.135,0	1.382,0	1.270,6	1.265,9	1.176,5	1.504,8	1.568,0
Sardegna . . . . .	420,0	504,0	421,0	407,2	383,6	483,8	531,5	890,9	1.225,0	983,4	955,1	925,7	1.180,9	1.161,0
ITALIA . . . . .	448,0	469,7	476,3	441,9	474,3	501,5	535,3	1.004,3	1.087,6	1.062,7	969,9	1.026,7	1.152,0	1.124,5

(a) Dal n. 104 al n. 114 dell'elenco nosologico. — (b) Dal n. 115 al n. 129 dell'elenco nosologico.

TAV. 95. — Morti nel primo anno di vita per alcuni gruppi di cause e per mesi. — Italia e Regioni.

REGIONI	GENNAIO	FEBBRAIO	MARZO	APRILE	MAGGIO	GIUGNO	LUGLIO	AGOSTO	SETTEMBRE	OTTOBRE	NOVEMBRE	DICEMBRE	ANNO
1	2	3	4	5	6	7	8	9	10	11	12	13	14
<i>Anno 1941</i>													
<b>COMPLESSO DI TUTTE LE CAUSE</b>													
Piemonte . . . . .	368	460	437	322	265	290	409	472	397	278	248	240	4.186
Liguria . . . . .	148	156	167	106	94	87	115	116	105	106	70	89	1.359
Lombardia . . . . .	1.249	1.565	1.224	777	728	803	1.576	1.825	1.331	964	740	740	13.522
Venezia Tridentina . . . . .	115	125	155	95	118	104	92	133	107	106	88	88	1.326
Veneto . . . . .	913	1.065	918	586	505	558	792	732	583	498	521	548	8.219
Venezia Giulia e Zara . . . . .	185	199	248	182	157	99	122	158	168	208	132	136	1.994
Emilia . . . . .	484	585	585	340	374	328	302	341	313	342	311	328	4.633
Toscana . . . . .	398	363	419	283	244	218	291	295	250	229	195	213	3.398
Marche . . . . .	216	250	231	152	131	104	128	173	145	144	107	131	1.912
Umbria . . . . .	151	147	149	117	93	55	67	94	103	94	75	90	1.235
Lazio . . . . .	609	511	467	379	322	372	590	682	518	425	332	425	5.632
Abruzzi e Molise . . . . .	382	428	409	313	234	239	523	701	383	267	202	272	4.353
Campania . . . . .	1.104	1.155	1.159	869	814	1.354	2.433	2.167	1.174	825	880	1.164	15.098
Puglie . . . . .	1.143	1.185	1.116	818	956	1.543	1.440	1.076	584	627	669	835	11.992
Lucania . . . . .	266	237	291	203	188	242	398	398	186	143	127	177	2.856
Calabrie . . . . .	617	535	501	415	412	632	1.342	1.070	533	464	433	462	7.416
Sicilia . . . . .	1.173	1.134	896	680	847	1.616	2.374	1.925	1.230	1.207	1.032	1.014	15.128
Sardegna . . . . .	300	275	242	166	183	290	517	451	404	350	269	287	3.744
<b>ITALIA . . . . .</b>	<b>9.821</b>	<b>10.375</b>	<b>9.614</b>	<b>6.803</b>	<b>6.665</b>	<b>8.934</b>	<b>13.511</b>	<b>12.809</b>	<b>8.514</b>	<b>7.287</b>	<b>6.431</b>	<b>7.239</b>	<b>108.003</b>
<i>di cui per malattie dell'apparato respiratorio (a)</i>													
Piemonte . . . . .	138	222	190	102	71	50	60	43	59	49	49	70	1.103
Liguria . . . . .	48	52	58	27	22	18	13	8	14	16	14	22	312
Lombardia . . . . .	497	786	545	239	192	152	162	199	175	172	168	178	3.465
Venezia Tridentina . . . . .	40	51	60	29	22	15	8	13	15	8	12	15	288
Veneto . . . . .	324	463	400	178	128	109	85	76	69	82	110	127	2.151
Venezia Giulia e Zara . . . . .	61	87	112	70	48	25	26	30	24	47	25	24	579
Emilia . . . . .	151	216	217	97	89	81	48	49	40	59	70	77	1.194
Toscana . . . . .	114	116	144	67	55	33	31	25	13	29	33	36	696
Marche . . . . .	46	64	69	42	38	23	12	17	13	13	13	22	372
Umbria . . . . .	42	39	43	21	22	12	6	8	8	7	17	17	242
Lazio . . . . .	220	164	132	100	77	70	89	69	38	50	52	78	1.139
Abruzzi e Molise . . . . .	110	152	118	87	56	43	52	61	53	36	37	48	853
Campania . . . . .	406	510	479	306	260	308	344	292	198	160	223	361	3.847
Puglie . . . . .	421	585	511	336	258	311	315	253	152	154	182	241	3.719
Lucania . . . . .	101	108	143	87	66	57	59	46	41	34	35	47	824
Calabrie . . . . .	247	222	207	146	122	173	281	196	120	125	121	127	2.087
Sicilia . . . . .	496	543	421	235	234	329	409	334	214	247	235	299	3.996
Sardegna . . . . .	130	125	85	43	61	61	73	74	70	76	79	87	964
<b>ITALIA . . . . .</b>	<b>3.592</b>	<b>4.505</b>	<b>3.934</b>	<b>2.212</b>	<b>1.821</b>	<b>1.870</b>	<b>2.073</b>	<b>1.793</b>	<b>1.316</b>	<b>1.364</b>	<b>1.475</b>	<b>1.876</b>	<b>27.831</b>

(a) Dal n. 104 al 114 dell'elenco nosologico.

Segue Tav. 95. — Morti nel primo anno di vita per alcuni gruppi di cause e per mesi. — Italia e Regioni.

REGIONI	GENNAIO	FEBBRAIO	MARZO	APRILE	MAGGIO	GIUGNO	LUGLIO	AGOSTO	SETTEMBRE	OTTOBRE	NOVEMBRE	DICEMBRE	ANNO
1	2	3	4	5	6	7	8	9	10	11	12	13	14

## Segue Anno 1941

di cui per malattie dell'apparato digerente (a)

Piemonte . . . . .	46	35	35	33	42	63	217	280	206	118	52	35	1.162
Liguria . . . . .	6	11	21	9	13	18	58	55	42	35	8	4	280
Lombardia . . . . .	105	106	105	92	117	261	952	1.158	722	417	201	117	4.353
Venezia Tridentina . . . . .	13	15	18	9	15	13	28	67	43	42	20	9	292
Veneto . . . . .	74	61	56	46	71	144	410	361	240	138	90	64	1.755
Venezia Giulia e Zara . . . . .	20	13	25	20	13	16	28	58	68	63	18	13	355
Emilia . . . . .	38	39	25	27	40	36	72	98	106	95	41	29	646
Toscana . . . . .	39	20	22	25	16	43	100	133	116	64	27	18	623
Marche . . . . .	12	12	13	9	11	18	44	83	72	47	16	8	345
Umbria . . . . .	7	11	10	16	6	11	30	42	50	44	16	12	255
Lazio . . . . .	51	39	44	48	46	106	291	393	289	189	70	64	1.630
Abruzzi e Molise . . . . .	47	41	48	31	43	94	340	462	207	113	60	48	1.534
Campania . . . . .	108	88	110	105	163	637	1.612	1.489	642	333	240	168	5.695
Puglie . . . . .	145	107	111	112	311	874	759	491	199	200	157	124	3.590
Lucania . . . . .	32	15	25	21	37	111	243	250	84	47	34	36	935
Calabrie . . . . .	50	56	47	47	92	266	712	596	221	149	108	73	2.417
Sicilia . . . . .	115	112	103	144	294	921	1.467	1.147	610	502	382	240	6.037
Sardegna . . . . .	26	17	26	17	36	120	296	256	199	140	70	43	1.246
<b>ITALIA . . . . .</b>	<b>934</b>	<b>798</b>	<b>844</b>	<b>811</b>	<b>1.366</b>	<b>3.752</b>	<b>7.659</b>	<b>7.419</b>	<b>4.116</b>	<b>2.736</b>	<b>1.610</b>	<b>1.105</b>	<b>33.150</b>

## Anno 1942

## COMPLESSO DI TUTTE LE CAUSE

Piemonte . . . . .	312	307	318	301	367	291	437	487	372	354	293	292	4.131
Liguria . . . . .	106	115	101	105	101	95	127	151	142	107	109	108	1.367
Lombardia . . . . .	984	864	834	760	791	963	1.530	1.560	1.250	967	828	829	12.160
Venezia Tridentina . . . . .	116	100	114	119	104	100	109	142	148	133	85	121	1.391
Veneto . . . . .	728	738	585	511	576	527	739	638	591	568	554	730	7.485
Venezia Giulia e Zara . . . . .	185	143	172	112	114	89	105	152	284	281	184	135	1.956
Emilia . . . . .	368	368	356	340	369	271	300	352	536	393	334	355	4.342
Toscana . . . . .	353	266	232	207	232	187	258	349	375	300	259	262	3.280
Marche . . . . .	175	193	205	154	134	113	130	155	327	189	154	150	2.079
Umbria . . . . .	114	99	93	90	82	57	77	129	159	110	99	90	1.199
Lazio . . . . .	497	481	419	356	359	358	592	558	501	504	493	460	5.578
Abruzzi e Molise . . . . .	367	326	340	284	225	213	471	582	516	387	323	300	4.334
Campania . . . . .	1.168	980	869	930	949	1.470	1.981	1.757	1.190	1.047	907	935	14.183
Puglie . . . . .	1.209	1.122	876	740	847	1.491	1.468	1.069	888	886	859	843	12.298
Lucania . . . . .	213	217	209	181	124	202	337	252	175	169	157	134	2.370
Calabrie . . . . .	536	482	505	421	374	525	913	775	585	476	478	450	6.520
Sicilia . . . . .	1.071	1.253	1.110	840	957	1.875	2.207	1.493	1.294	1.258	1.148	1.026	15.532
Sardegna . . . . .	279	270	264	231	195	324	534	444	393	399	314	283	3.930
<b>ITALIA . . . . .</b>	<b>8.781</b>	<b>8.324</b>	<b>7.692</b>	<b>6.682</b>	<b>6.900</b>	<b>9.151</b>	<b>12.315</b>	<b>11.045</b>	<b>9.726</b>	<b>8.528</b>	<b>7.578</b>	<b>7.503</b>	<b>104.135</b>

(a) Dal n. 115 al 129 dell'elenco nosologico.

Segue Tav. 95. — Morti nel primo anno di vita, per alcuni gruppi di cause e per mesi. — Italia e Regioni.

REGIONI	GENNAIO	FEBBRAIO	MARZO	APRILE	MAGGIO	GIUGNO	LUGLIO	AGOSTO	SETTEMBRE	OTTOBRE	NOVEMBRE	DICEMBRE	ANNO
1	2	3	4	5	6	7	8	9	10	11	12	13	14

Segue Anno 1942

di cui per malattie dell'apparato respiratorio (a)

Piemonte . . . . .	89	104	105	91	96	58	69	63	54	49	63	92	933
Liguria . . . . .	24	28	28	26	25	13	18	19	11	11	21	29	253
Lombardia . . . . .	341	303	298	206	217	205	232	192	169	182	194	269	2.808
Venezia Tridentina . . . . .	28	26	36	35	24	22	14	5	6	9	13	38	256
Veneto . . . . .	234	254	175	142	152	96	107	69	85	83	132	248	1.777
Venezia Giulia e Zara . . . . .	51	46	45	23	28	17	19	26	35	31	32	31	384
Emilia . . . . .	103	100	91	74	107	46	53	53	86	47	59	86	905
Toscana . . . . .	71	55	63	52	46	35	30	48	43	47	33	59	582
Marche . . . . .	27	44	51	36	40	21	18	16	35	10	20	34	352
Umbria . . . . .	24	27	26	19	25	11	8	17	21	13	17	19	227
Lazio . . . . .	128	141	108	88	107	55	78	58	52	72	84	140	1.111
Abruzzi e Molise . . . . .	65	71	96	79	45	40	58	53	51	61	62	77	758
Campania . . . . .	405	313	268	345	347	346	320	281	215	209	224	288	3.561
Puglie . . . . .	496	487	344	272	286	360	308	228	202	229	229	282	3.723
Lucania . . . . .	82	98	81	70	42	48	66	43	43	35	39	42	689
Calabrie . . . . .	151	192	197	177	137	146	207	187	125	114	125	143	1.901
Sicilia . . . . .	411	640	528	350	267	365	394	257	245	245	266	317	4.285
Sardegna . . . . .	83	107	106	74	66	77	113	98	73	63	73	88	1.021
<b>ITALIA . . . . .</b>	<b>2.813</b>	<b>3.036</b>	<b>2.646</b>	<b>2.159</b>	<b>2.057</b>	<b>1.961</b>	<b>2.112</b>	<b>1.713</b>	<b>1.551</b>	<b>1.510</b>	<b>1.686</b>	<b>2.282</b>	<b>25.526</b>

di cui per malattie dell'apparato digerente (b)

Piemonte . . . . .	22	40	34	39	61	96	189	249	177	111	55	31	1.104
Liguria . . . . .	11	10	13	13	11	19	56	88	49	48	27	11	356
Lombardia . . . . .	101	63	80	101	123	340	838	881	662	392	211	117	3.909
Venezia Tridentina . . . . .	13	16	7	17	18	27	45	68	78	56	21	17	383
Veneto . . . . .	63	60	43	40	66	136	335	267	225	167	102	75	1.579
Venezia Giulia e Zara . . . . .	10	8	20	7	8	12	24	62	159	156	54	22	542
Emilia . . . . .	28	21	14	25	32	39	52	106	248	149	81	28	823
Toscana . . . . .	30	20	14	18	18	30	93	141	182	110	52	21	729
Marche . . . . .	16	8	14	6	15	25	27	63	177	90	31	12	484
Umbria . . . . .	9	4	6	2	4	6	27	56	96	50	20	9	289
Lazio . . . . .	51	41	44	30	41	122	298	302	240	208	127	55	1.559
Abruzzi e Molise . . . . .	38	36	42	30	34	61	237	333	287	150	89	41	1.378
Campania . . . . .	129	96	113	76	172	683	1.075	991	557	367	213	116	4.588
Puglie . . . . .	103	89	69	76	204	637	643	421	298	276	187	118	3.121
Lucania . . . . .	13	12	17	15	28	75	172	114	65	58	32	26	627
Calabrie . . . . .	47	43	40	35	73	180	338	296	190	117	105	61	1.525
Sicilia . . . . .	116	111	107	109	301	922	1.081	646	491	504	340	199	4.927
Sardegna . . . . .	25	18	15	24	29	114	266	193	157	158	82	29	1.110
<b>ITALIA . . . . .</b>	<b>825</b>	<b>696</b>	<b>692</b>	<b>663</b>	<b>1.238</b>	<b>3.524</b>	<b>5.796</b>	<b>5.277</b>	<b>4.338</b>	<b>3.167</b>	<b>1.829</b>	<b>988</b>	<b>29.033</b>

(a) Dal n. 104 al 114 dell'elenco nosologico. — (b) Dal n. 115 al 129 dell'elenco nosologico.

TAV. 96. — Morti e mortalità nel primo anno di Anno

NUMERI DELL'ELENCO NOSOLOGICO (Nom. abbr.)	CAUSE DI MORTE (a)	CLASSI DI					
		fino a 2.000	2.001- 5.000	5.001- 10.000	10.001- 20.000	20.001- 50.000	50.001- 100.000
		NUMERO					
1	2	3	4	5	6	7	8
1, 2	Febbre tifoidea (tifo addominale e paratifi) . . . . .	1	2	3	1	3	—
6	Vaiolo . . . . .	—	—	—	—	1	—
7	Morbillo . . . . .	31	119	82	64	66	22
8	Scarlattina . . . . .	—	1	—	3	—	2
9	Tosse convulsa . . . . .	104	306	200	125	108	95
10	Difterite . . . . .	7	46	31	31	43	30
11	Influenza . . . . .	88	292	240	196	145	79
23	Tubercolosi dell'apparato respiratorio (compresi i gangli tracheo bronchiali) . . . . .	9	26	24	12	23	18
dal 24 al 32	Ogni altra forma di tubercolosi . . . . .	21	86	85	71	80	45
24	di cui per tubercolosi delle meningi e del sistema nervoso centrale	18	71	71	59	67	38
34	Sifilide . . . . .	18	79	58	61	92	56
38	Malaria . . . . .	5	18	10	8	4	1
4, 5, 12, 13, dal 15 al 22, 33, 35, 36, 37, dal 39 al 44 dal 45 al 53	Altre malattie infettive e parassitarie . . . . .	71	215	189	173	191	147
54, 55	Cancri ed altri tumori maligni . . . . .	2	6	5	1	1	2
59	Tumori non maligni o il cui carattere maligno non è specificato . . . . .	—	2	5	2	3	3
56, dal 60 al 74, 76, 77	Diabete mellito . . . . .	—	—	—	—	—	—
82	Altre malattie generali e avvelenamenti cronici . . . . .	91	366	273	238	172	63
78, 79, 81 dall'84 all'89	Emorragia cerebrale, embolia e trombosi cerebrale . . . . .	1	7	7	3	1	2
86	Altre malattie del sistema nervoso e degli organi dei sensi di cui per convulsioni . . . . .	232	933	958	794	741	280
dal 90 al 95	Malattie del cuore . . . . .	177	762	789	695	613	201
dal 96 al 103	Altre malattie dell'apparato circolatorio . . . . .	19	63	58	39	26	15
106	Bronchiti . . . . .	2	9	12	12	8	5
107, 108, 109, 104, 105	Polmoniti . . . . .	292	1.007	954	808	577	138
dal 110 al 114 119, 120	Altre malattie apparato respiratorio (esclusa la t.b.c.)	23	89	74	55	55	34
121	Enteriti . . . . .	2.005	6.849	5.811	5.345	4.969	1.558
dal 124 al 127 dal 115 al 118, 122, 123, 128, 129	Appendicite . . . . .	3	5	2	1	—	—
130, 131, 132	Malattie del fegato e delle vie biliari . . . . .	12	45	28	38	26	10
dal 133 al 139 dal 151 al 156	Altre malattie dell'apparato digerente . . . . .	77	246	233	170	161	74
157	Nefriti . . . . .	49	180	195	172	127	38
158	Altre malattie dell'apparato genito-urinario . . . . .	7	21	24	33	22	5
159	Malattie della pelle, della locomozione (esclusa la tu- bercolosi e il reumatismo) . . . . .	31	101	91	93	86	51
160	Vizi di conformazione congeniti (esclusi i nati morti).	208	720	610	488	441	222
161	Debolezza congenita . . . . .	601	2.329	2.148	1.961	1.483	502
dal 172 al 175 dal 176 al 198 199, 200	Nascita prematura (esclusi i nati morti) . . . . .	604	2.249	1.971	1.694	1.604	978
	Conseguenze del parto (esclusi i nati morti) . . . . .	94	270	223	191	174	109
	Altre malattie speciali dell'infanzia . . . . .	382	1.105	1.022	992	788	280
	Omicidio (1) . . . . .	—	2	5	2	7	2
	Morte violenta e accidentale (escluso l'infanticidio).	16	57	51	36	35	21
	Cause non specificate o mal definite . . . . .	120	320	224	180	162	57
	COMPLESSO . . . . .	6.682	23.062	20.136	18.348	16.031	6.345

(\*) Cfr. la nota (\*) a pag. 30.

(a) In questo Elenco sono indicate soltanto quelle voci per le quali, nell'anno 1941, si verificarono casi di morte.

(1) Cfr. la nota (1) a pag. 190.

vita, per cause. — Italia e Classi di Comuni (\*).  
1941

COMUNI CON ABITANTI:										NUMERI DELL'ELENCO NOSOLOGICO (Nom. abbr.)
oltre 100.000	TOTALE	fino a 2.000	2.001- 5.000	5.001- 10.000	10.001- 20.000	20.001- 50.000	50.001- 100.000	oltre 100.000	TOTALE	
PER 10.000 NATI VIVI										
9	10	11	12	13	14	15	16	17	18	19
8	18	0,2	0,1	0,2	0,1	0,2	—	0,5	0,2	1, 2
—	1	—	—	—	—	0,1	—	—	..	6
85	469	5,5	6,2	4,6	4,3	4,1	3,5	5,1	5,0	7
1	7	—	0,1	—	0,2	—	0,3	0,1	0,1	8
253	1.191	18,6	15,8	11,2	8,3	8,3	15,1	14,2	12,7	9
113	301	1,2	2,4	1,7	2,1	3,3	4,8	6,8	3,2	10
326	1.366	15,7	15,1	13,4	13,1	11,2	12,5	19,6	14,6	11
23	135	1,6	1,3	1,3	0,8	1,8	2,9	1,4	1,4	23
97	485	3,7	4,5	4,7	4,7	6,2	7,1	5,8	5,2	dal 24 al 32
81	405	3,2	3,7	4,0	3,9	5,2	6,0	4,9	4,3	24
266	630	3,2	4,1	3,2	4,1	7,1	8,9	16,0	6,7	34
3	49	0,9	0,9	0,6	0,5	0,3	0,2	0,2	0,5	38
373	1.359	12,7	11,1	10,6	11,5	14,7	23,3	22,4	14,5	4, 5, 12, 13, dal 15 al 22, 33, 35, 36, 37, dal 39 al 44
4	21	0,4	0,3	0,3	0,1	0,1	0,3	0,2	0,2	dal 45 al 53
3	18	—	0,1	0,3	0,1	0,2	0,5	0,2	0,2	54, 55
2	2	—	—	—	—	—	—	0,1	..	59
129	1.332	16,2	18,9	15,2	15,9	13,3	10,0	7,8	14,2	56, dal 60 al 74 76, 77
5	26	0,2	0,4	0,4	0,2	0,1	0,3	0,3	0,3	82
651	4.589	41,4	48,3	53,5	52,9	57,1	44,4	39,2	48,9	78, 79, 81 dall'84 all'89
430	3.667	31,6	39,4	44,1	46,3	47,3	31,9	25,9	39,1	86
19	239	3,4	3,3	3,2	2,6	2,0	2,4	1,1	2,5	dal 90 al 95
11	59	0,4	0,5	0,7	0,8	0,6	0,8	0,7	0,6	dal 96 al 103
371	4.147	52,1	52,1	53,3	53,8	44,5	21,9	22,3	44,2	106
3.439	23.278	259,7	253,1	236,2	283,4	278,0	222,0	206,9	248,3	107, 108, 109 104, 105
76	406	4,1	4,6	4,1	3,7	4,2	5,4	4,6	4,3	dal 110 al 114 119, 120
5.332	31.869	357,6	354,5	324,5	356,0	383,0	246,9	320,7	339,9	121
1	12	0,5	0,3	0,1	0,1	—	—	0,1	0,1	121
13	172	2,1	2,3	1,6	2,5	2,0	1,6	0,8	1,8	dal 124 al 127 dal 115 al 118,
136	1.097	13,7	12,7	13,0	11,3	12,4	11,7	8,2	11,7	122, 123, 128, 129
75	836	8,7	9,3	10,9	11,5	9,8	6,0	4,5	8,9	130, 131, 132
33	145	1,2	1,1	1,3	2,2	1,7	0,8	2,0	1,5	dal 133 al 139
130	583	5,5	5,2	5,1	6,2	6,6	8,1	7,8	6,2	dal 151 al 156
596	3.285	37,1	37,3	34,1	32,5	34,0	35,2	35,9	35,0	157
815	9.839	107,2	120,5	120,0	130,6	114,3	79,6	49,0	104,9	158
2.830	11.930	107,7	116,4	110,1	112,8	123,6	155,0	170,2	127,2	159
270	1.331	16,8	14,0	12,5	12,7	13,4	17,3	16,2	14,2	160
780	5.349	68,1	57,2	57,1	66,1	60,7	44,4	46,9	57,1	161
14	32	—	0,1	0,3	0,1	0,5	0,3	0,8	0,3	dal 172 al 175
34	250	2,9	3,0	2,8	2,4	2,7	3,3	2,0	2,7	dal 176 al 198
82	1.145	21,4	16,6	12,5	12,0	12,5	9,0	4,9	12,2	199, 200
<b>17.399</b>	<b>108.003</b>	<b>1.121,9</b>	<b>1.193,6</b>	<b>1.124,5</b>	<b>1.221,9</b>	<b>1.235,7</b>	<b>1.005,6</b>	<b>1.046,6</b>	<b>1.152,0</b>	

Segue Tav. 96. — Morti e mortalità nel primo anno di Anno

NUMERI DELL'ELENCO NOSOLOGICO (Nom. abbr.)	CAUSE DI MORTE (a)	CLASSI DI					
		finó a 2.000	2.001- 5.000	5.001- 10.000	10.001- 20.000	20.001- 50.000	50.001- 100.000
		NUMERO					
1	2	3	4	5	6	7	8
1, 2	Febbre tifoide e paratifoide . . . . .	—	—	1	—	2	1
8	Scarlattina . . . . .	—	3	1	—	—	—
9	Pertosse . . . . .	75	247	154	102	118	68
10	Difterite . . . . .	13	36	44	44	44	28
13	Tubercolosi dell'apparato respiratorio . . . . .	7	34	34	25	25	16
dal 14 al 22	Tutte le altre forme di tubercolosi . . . . .	32	103	101	52	68	34
14	di cui per tubercolosi delle men'ngi e del sistema nervoso centrale	27	83	91	41	61	26
28	Malaria (paludismo) . . . . .	9	21	12	17	4	2
30	Sifilide . . . . .	14	54	46	45	92	69
33	Influenza . . . . .	49	155	133	117	119	49
35	Morbillo . . . . .	20	86	55	46	27	7
dal 4 al 7, 11, 12, dal 23 al 27, 29, 31, 32, dal 36 al 38 dal 40 al 44	Altre malattie infettive e parassitarie . . . . .	68	264	219	219	244	154
dal 45 al 55	Cancro e altri tumori maligni . . . . .	1	6	7	2	—	6
56, 57	Tumori non maligni o il cui carattere maligno non è specificato . . . . .	—	5	5	4	3	—
61	Diabete zuccherino . . . . .	—	—	1	—	—	3
77	Alcoolismo acuto o cronico . . . . .	1	1	—	—	—	—
58, dal 62 al 76, 78, 79	Avitaminosi, altre malattie generali e avvelenamenti cronici . . . . .	76	301	235	182	170	89
81, 82	Meningite semplice e malattie del midollo spinale.	34	113	91	65	72	47
83	Lesione intra-craniche d'origine vascolare . . . . .	3	12	2	8	5	3
80, dall'84 all'89	Altre malattie del sistema nervoso e degli organi dei sensi di cui per convulsioni . . . . .	237	798	797	769	704	255
86	di cui per convulsioni . . . . .	218	745	753	732	665	236
dal 90 al 95	Malattie del cuore . . . . .	24	49	53	45	30	13
dal 96 al 103	Altre malattie dell'apparato circolatorio . . . . .	5	15	12	11	6	1
106	Bronchite . . . . .	245	831	820	743	527	109
dal 107 al 109	Polmoniti . . . . .	1.189	4.260	3.891	3.943	3.559	1.416
104, 105, dal 114	Altre malattie dell'apparato respiratorio . . . . .	17	96	84	43	57	24
119	Diarrea ed enteriti . . . . .	1.798	5.613	4.843	4.484	4.326	1.735
121	Appendicite . . . . .	3	3	6	1	—	—
dal 124 al 127	Malattie del fegato e delle vie biliari . . . . .	11	55	26	25	34	13
dal 115 al 118, 122, 123, 128, 129	Altre malattie dell'apparato digerente . . . . .	71	261	244	193	163	83
dal 130 al 132	Nefriti . . . . .	51	215	173	185	152	58
dal 133 al 139	Altre malattie dell'apparato urinario e dell'apparato genitale . . . . .	8	21	23	41	34	7
dal 151 al 156	Malattie della pelle, del tessuto cellulare, delle ossa e degli organi della locomozione . . . . .	32	95	79	106	105	54
157	Vizi di conformazione congenita . . . . .	186	588	509	419	445	186
158	Debolezza congenita . . . . .	833	3.152	3.278	2.945	2.480	745
159	Nascita prematura (non compresi i nati morti) . . . . .	675	2.279	2.008	1.628	1.658	1.142
160	Conseguenze del parto (non compresi i nati morti) . . . . .	91	232	181	193	144	84
161	Altre malattie particolari della prima infanzia . . . . .	248	754	680	554	531	259
165	Infanticidio . . . . .	1	5	1	4	1	5
169, dal 171 al 198	Morti violente o accidentali, escluso l'infanticidio . . . . .	12	40	38	25	39	12
199, 200	Cause non specificate o mal definite . . . . .	127	315	248	210	164	55
	COMPLESSO . . . . .	6.266	21.118	19.135	17.495	16.152	6.832

(\*) Cfr. la nota (\*) a pag. 34.

(a) In questo Elenco sono indicate solo quelle voci per le quali, nell'anno 1942, si verificarono casi di morte.

vita, per cause. — Italia e Classi di Comuni (\*).  
1942

COMUNI CON ABITANTI:										NUMERI DELL'ELENCO NOSOLOGICO (Nom. abbr.)
oltre 100.000	TOTALE	fino a 2.000	2.001- 5.000	5.001- 10.000	10.001- 20.000	20.001- 50.000	50.001- 100.000	oltre 100.000	TOTALE	
PER 10.000 NATI VIVI										
9	10	11	12	13	14	15	16	17	18	19
21	25	—	—	0,1	—	0,2	0,1	1,4	0,3	1, 2
2	6	—	0,2	0,1	—	—	—	0,1	0,1	8
161	925	13,8	13,1	8,7	6,9	9,0	9,6	10,4	10,0	9
154	363	2,4	1,9	2,5	3,0	3,3	3,9	9,9	3,9	10
40	181	1,3	1,8	1,9	1,7	1,9	2,3	2,6	2,0	11
99	489	5,9	5,5	5,7	3,5	5,2	4,8	6,4	5,3	dal 14 al 22
82	411	5,0	4,4	5,2	2,8	4,6	3,7	5,3	4,4	14
2	67	1,7	1,1	0,7	1,1	0,3	0,3	0,1	0,7	28
301	621	2,6	2,9	2,6	3,0	7,0	9,7	19,4	6,7	30
251	873	9,0	8,2	7,5	7,9	9,0	6,9	16,2	9,4	33
55	296	3,7	4,6	3,1	3,4	2,0	1,0	3,5	3,2	35
313	1.481	12,5	14,0	12,4	14,7	18,5	21,7	20,1	16,0	dal 4 al 7, 11, 12, dal 23 al 27, 29, 31, 32, dal 36 al 38, dal 40 al 44
9	31	0,2	0,3	0,4	0,1	—	0,8	0,6	0,3	dal 45 al 55
8	25	—	0,3	0,3	0,3	0,2	—	0,5	0,3	56, 57
—	4	—	—	0,1	—	—	0,4	—	..	61
—	2	0,2	0,1	—	—	—	—	—	..	77
182	1.235	13,9	15,9	13,3	12,3	12,9	12,5	11,7	13,3	58, dal 62 al 76, 78, 79
168	590	6,2	6,0	5,2	4,4	5,5	6,6	10,8	6,4	81, 82
1	34	0,6	0,6	0,1	0,5	0,4	0,4	0,1	0,4	83
493	4.053	43,5	42,2	45,2	51,8	53,4	35,9	31,8	43,8	80, dall'84 all'89
428	3.777	40,0	39,4	42,7	49,3	50,6	33,3	27,6	40,8	86
41	255	4,4	2,6	3,0	3,0	2,3	1,8	2,6	2,8	dal 90 al 95
8	58	0,9	0,8	0,7	0,7	0,5	0,1	0,5	0,6	dal 96 al 103
376	3.651	45,0	44,0	46,5	50,0	40,0	15,4	24,2	39,4	106
3.226	21.484	218,2	225,5	220,7	265,6	270,1	199,6	208,0	232,0	dal 107 al 109 104, 105, dal 110 al 114
70	391	3,1	5,1	4,8	2,9	4,3	3,4	4,5	4,2	119
4.878	27.677	329,9	297,1	274,6	302,0	328,3	244,6	314,5	298,9	121
1	14	0,6	0,2	0,3	0,1	—	—	0,1	0,2	dal 124 al 127
18	182	2,0	2,9	1,5	1,7	2,6	1,8	1,2	2,0	dal 115 al 118, 122, 123, 128, 129
145	1.160	13,0	13,8	13,8	13,0	12,4	11,7	9,3	12,5	dal 130 al 132
96	930	9,4	11,4	9,8	12,5	11,5	8,2	6,2	10,0	dal 133 al 139
28	162	1,5	1,1	1,3	2,8	2,6	1,0	1,8	1,7	dal 151 a 156
180	651	5,9	5,0	4,5	7,1	8,0	7,6	11,6	7,0	157
572	2.905	34,1	31,1	28,9	28,2	33,8	26,2	36,9	31,4	158
1.475	14.908	152,9	166,8	185,9	198,3	188,2	105,0	95,1	161,0	159
2.699	12.089	123,9	120,6	113,9	109,6	125,8	161,0	174,0	130,5	160
212	1.137	16,7	12,3	10,3	13,0	10,9	11,8	13,7	12,3	161
630	3.656	45,5	39,9	38,6	37,3	40,3	36,5	40,6	39,5	165
11	28	0,2	0,3	0,1	0,3	0,1	0,7	0,7	0,3	169, dal 171 al 198
49	215	2,2	2,1	2,2	1,7	3,0	1,7	3,2	2,3	199, 200
162	1.281	23,3	16,7	14,1	14,1	12,4	7,8	10,4	13,8	
<b>17.137</b>	<b>104.135</b>	<b>1.149,8</b>	<b>1.117,7</b>	<b>1.085,1</b>	<b>1.178,3</b>	<b>1.225,7</b>	<b>963,1</b>	<b>1.104,9</b>	<b>1.124,5</b>	

TAV. 97. — Morti e mortalità nel primo anno di Anno

NUMERI DELL'ELENCO NOSOLOGICO (Nom. abb.)	CAUSE DI MORTE (a)	E T A											
		MENO DI 1 MESE		1 MESE		2 MESI		3 MESI		4 MESI		5 MESI	
		MF	F	MF	F	MF	F	MF	F	MF	F	MF	F
1	2	3	4	5	6	7	8	9	10	11	12	13	14
1, 2	Febbre tifoidea (tifo addominale) e paratifo . . . . .	—	—	—	—	—	—	—	—	1	1	1	—
6	Vaiolo . . . . .	—	—	—	—	—	—	—	—	—	—	—	—
7	Morbillo . . . . .	4	—	7	3	7	2	5	2	16	10	24	12
8	Scarlattina . . . . .	—	—	1	1	—	—	1	1	—	—	1	1
9	Tosse convulsa . . . . .	38	26	124	65	125	63	108	55	89	48	91	36
10	Difterite . . . . .	8	4	11	7	11	4	9	3	11	4	11	1
11	Influenza . . . . .	159	66	179	63	129	62	120	49	106	41	103	46
23	Tubercolosi dell'apparato respiratorio (compresi i gan- gli tracheo-bronchiali) . . . . .	6	2	7	3	8	2	5	4	11	3	10	4
dal 24 al 32	Ogni altra forma di tubercolosi . . . . .	4	2	16	8	23	10	30	13	35	15	61	29
24	di cui per tubercolosi delle meningi e del sistema nervoso centrale	3	1	9	4	15	6	24	10	31	12	55	26
34	Sifilide . . . . .	253	114	84	41	77	44	60	29	28	14	30	13
38	Malaria . . . . .	—	—	3	1	2	1	2	1	4	1	7	4
4, 5, 12, 13, dal 15 al 22, 33, 35, 36, 37, dal 39 al 44 dal 45 al 53	Altre malattie infettive e parassitarie . . . . .	323	142	138	60	104	42	107	56	83	43	85	38
54, 55	Cancri e altri tumori maligni . . . . .	1	1	3	1	2	1	—	—	2	1	5	3
59	Tumori non maligni o il cui carattere maligno non è specificato . . . . .	2	2	4	2	2	—	—	—	—	—	2	1
56, dal 60 al 74, 76, 77	Diabete mellito . . . . .	—	—	1	1	—	—	—	—	—	—	1	—
82	Altre malattie generali e avvelenamenti cronici . . . . .	206	81	107	50	121	48	113	45	96	47	107	45
78, 79, 81 dall'84 all'89	Emorragia cerebrale, embolia e trombosi cerebrale . . . . .	2	2	4	2	4	2	2	1	4	3	2	—
86	Altre malattie del sistema nervoso e degli organi dei sensi di cui per convulsioni . . . . .	1.271	550	427	187	382	167	380	164	337	148	316	135
dal 90 al 95	Malattie del cuore . . . . .	1.232	531	373	163	299	127	300	137	231	104	221	95
dal 96 al 103	Altre malattie dell'apparato circolatorio . . . . .	35	17	28	12	22	7	19	7	17	9	18	7
106	Bronchiti . . . . .	15	4	7	5	6	—	3	2	5	2	4	3
107, 108, 109 104, 105	Polmoniti . . . . .	936	416	590	248	403	183	337	155	282	118	266	136
dal 110 al 114	Altre malattie apparato respiratorio (esclusa la t.b.c.)	3.119	1.327	2.602	1.122	2.046	893	1.940	840	1.887	813	1.797	805
119, 120	Enteriti . . . . .	76	39	32	15	25	13	24	14	34	17	34	15
121	Appendicite . . . . .	1.939	815	2.272	935	2.653	1.184	3.534	1.615	3.294	1.510	3.063	1.438
dal 124 al 127	Malattie del fegato e delle vie biliari . . . . .	—	—	2	—	4	1	1	1	—	—	—	—
dal 115 al 118	Altre malattie dell'apparato digerente . . . . .	13	3	18	10	13	9	23	14	19	9	17	7
122, 123, 128 129	Nefriti . . . . .	191	93	93	36	124	46	99	43	93	42	92	44
130, 131, 132	Altre malattie dell'apparato genito-urinario . . . . .	73	29	49	17	74	38	69	18	55	27	53	23
dal 133 al 139	Malattie della pelle, del tessuto cellulare, delle ossa e degli organi della locomozione (esclusa la tuber- colosi e il reumatismo) . . . . .	14	3	15	10	13	4	10	7	13	7	11	6
157	Vizi di conformazione congeniti (esclusi i nati morti).	100	48	66	28	61	31	63	26	54	30	53	21
158	Debolezza congenita . . . . .	2.269	1.061	240	102	157	71	115	59	111	47	78	35
159	Nascita prematura (esclusi i nati morti) . . . . .	8.495	3.881	887	421	457	218	—	—	—	—	—	—
160	Conseguenze del parto (esclusi i nati morti) . . . . .	11.307	4.993	460	231	163	82	—	—	—	—	—	—
161	Altre malattie speciali dei neonati . . . . .	1.326	517	3	—	2	—	—	—	—	—	—	—
dal 172 al 175	Omicidi (1) . . . . .	4.515	1.863	493	231	341	156	—	—	—	—	—	—
dal 176 al 198	Morte violenta e accidentale (escluso l'infanticidio) . . . . .	25	12	2	—	2	2	1	—	1	—	—	—
199, 200	Morte improvvisa e cause non specificate o mal definite.	27	13	13	5	16	9	11	5	6	4	15	7
	COMPLESSO . . . . .	725	326	67	29	69	33	41	17	40	15	39	21
	COMPLESSO . . . . .	37.477	16.452	9.055	3.952	7.648	3.428	7.232	3.246	6.734	3.029	6.397	2.936

(a) In questo Elenco sono indicate solo quelle voci per le quali, nell'anno 1941, si verificarono casi di morte.

(1) Cfr. la nota (1) a pag. 190.

vita, per cause, età e sesso — Italia.  
1941

ALLA MORTE

6 MESI												7 MESI		8 MESI		9 MESI		10 MESI		11 MESI		IN COMPLESSO			PER 10.000 NATI VIVI			NUMERI DELL'ELENCO NOSOLOGICO (Nom. abbr.)
MF	F	MF	F	MF	F	MF	F	MF	F	MF	F	M	F	MF	M	F	MF	M	F	MF								
15	16	17	18	19	20	21	22	23	24	25	26	27	28	29	30	31	32											
1	1	3	—	1	—	3	3	4	3	4	2	8	10	18	0,2	0,2	0,2	1, 2										
1	—	—	—	—	—	—	—	—	—	—	—	1	—	1	..	—	..	6										
45	20	45	23	67	40	87	40	70	30	92	48	239	230	469	5,0	5,0	5,0	7										
—	—	2	—	—	—	—	—	1	1	1	—	3	4	7	0,1	0,1	0,1	8										
100	46	90	50	110	53	102	52	106	60	108	67	570	621	1.191	11,8	13,6	12,7	9										
18	12	27	11	36	16	49	21	59	22	51	33	163	138	301	3,4	3,0	3,2	10										
118	54	99	42	97	41	88	41	86	36	82	33	792	574	1.366	16,4	12,6	14,6	11										
12	4	15	12	19	9	13	2	15	8	14	4	78	57	135	1,6	1,3	1,4	23										
44	14	56	26	61	30	62	30	42	25	51	22	261	224	485	5,4	4,9	5,2	dal 24 al 32										
37	12	44	19	54	26	55	28	38	23	40	16	222	183	405	4,6	4,0	4,3	24										
32	12	16	7	11	6	13	8	15	8	11	7	327	303	630	6,8	6,6	6,7	34										
5	1	6	6	7	2	8	4	1	—	4	3	25	24	49	0,5	0,5	0,5	36										
105	51	85	36	87	46	95	43	64	37	83	43	722	637	1.359	15,0	14,0	14,5	4, 5, 12, 13, dal 15 al 22, 33, 35, 36, 37, dal 39 al 44 dal 45 al 53										
1	1	—	—	—	—	2	—	3	1	2	2	10	11	21	0,2	0,2	0,2	54, 55										
1	1	—	—	1	1	1	1	2	1	3	—	9	9	18	0,2	0,2	0,2	59										
—	—	—	—	—	—	—	—	—	—	—	—	1	1	2	..	..	..	56, dal 60 al 74, 76, 77										
76	26	101	45	93	46	104	41	108	47	100	46	765	567	1.332	15,9	12,4	14,2	82										
3	—	1	—	1	—	—	—	1	1	2	—	15	11	26	0,3	0,2	0,3	78, 79, 81 dall'84 all'89										
317	134	279	135	277	143	223	121	204	95	176	88	2.522	2.067	4.589	52,4	45,3	48,9	86										
235	99	183	87	187	99	150	83	126	58	130	73	2.011	1.656	3.667	41,8	36,3	39,1	dal 90 al 95										
17	8	18	6	14	8	17	10	17	12	17	9	127	112	239	2,6	2,5	2,5	dal 96 al 103										
5	3	3	2	2	—	3	1	2	1	4	—	36	23	59	0,7	0,5	0,6	106										
238	111	219	99	234	115	224	102	236	119	182	83	2.262	1.885	4.147	47,0	41,3	44,2	107, 108, 109										
1.673	730	1.719	793	1.672	742	1.698	810	1.625	759	1.500	756	12.888	10.390	23.278	267,6	227,9	248,3	104, 105 dal 110 al 114										
27	10	35	15	27	9	35	9	29	12	28	12	226	180	406	4,7	3,9	4,3	119, 120										
2.805	1.278	2.687	1.314	2.625	1.211	2.650	1.266	2.358	1.245	1.989	980	17.078	14.791	31.869	354,6	324,4	339,9	121										
—	—	—	—	2	2	2	1	—	—	1	—	7	5	12	0,1	0,1	0,1	dal 124 al 127										
17	7	14	5	8	5	14	7	9	3	7	2	91	81	172	1,9	1,8	1,8	dal 115 al 118, 122, 123, 128, 129										
68	25	66	28	63	32	77	40	65	26	66	26	616	481	1.097	12,8	10,5	11,7	130, 131, 132										
67	28	78	41	78	38	81	36	81	37	78	38	466	370	836	9,7	8,1	8,9	dal 133 al 139										
12	8	6	2	14	10	9	5	15	14	13	6	63	82	145	1,3	1,8	1,5											
38	22	31	19	33	14	28	13	26	13	30	12	306	277	583	6,4	6,1	6,2	dal 151 al 156										
71	36	62	29	59	31	46	22	40	20	37	18	1.754	1.531	3.285	36,4	33,6	35,0	157										
—	—	—	—	—	—	—	—	—	—	—	—	5.319	4.520	9.839	110,4	99,1	104,9	158										
—	—	—	—	—	—	—	—	—	—	—	—	6.624	5.306	11.930	137,5	116,4	127,2	159										
—	—	—	—	—	—	—	—	—	—	—	—	814	517	1.331	16,9	11,3	14,2	160										
—	—	—	—	—	—	—	—	—	—	—	—	3.099	2.250	5.349	64,3	49,3	57,1	161										
—	—	—	—	1	1	—	—	—	—	—	—	17	15	32	0,4	0,3	0,3	dal 172 al 175										
18	9	28	12	18	9	34	19	33	12	31	11	135	115	250	2,8	2,5	2,7	dal 176 al 198										
53	26	26	12	23	7	21	9	18	12	23	10	628	517	1.145	13,0	11,3	12,2	199, 200										
<b>5.988</b>	<b>2.678</b>	<b>5.817</b>	<b>2.770</b>	<b>5.741</b>	<b>2.667</b>	<b>5.789</b>	<b>2.757</b>	<b>5.335</b>	<b>2.660</b>	<b>4.790</b>	<b>2.361</b>	<b>59.067</b>	<b>48.936</b>	<b>108.003</b>	<b>1226,5</b>	<b>1073,3</b>	<b>1152,0</b>											

## Segue Tav. 97. — Morti e mortalità nel primo anno di Anno

NUMERI DELL'ELENCO NOSOLOGICO (Nom. abbr.)	CAUSE DI MORTE (a)	E T A												
		MENO DI 1 MESE		1 MESE		2 MESI		3 MESI		4 MESI		5 MESI		
		MF	F	MF	F	MF	F	MF	F	MF	F	MF	F	
1	2	3	4	5	6	7	8	9	10	11	12	13	14	
1, 2	Febbre tifoide e paratifoide . . . . .	—	—	1	—	—	—	—	—	—	4	1	4	2
8	Scarlattina . . . . .	—	—	—	—	—	—	—	—	—	—	—	—	—
9	Pertosse . . . . .	36	17	127	61	100	54	93	49	80	42	72	46	
10	Difterite . . . . .	17	10	11	1	11	8	11	5	17	7	16	9	
13	Tubercolosi dell'apparato respiratorio . . . . .	2	—	13	6	8	3	12	5	15	7	12	6	
dal 14 al 22	Tutte le altre forme di tubercolosi . . . . .	8	3	20	10	32	13	24	8	47	24	47	20	
14	di cui per tubercolosi delle meningi e del sistema nervoso centrale	7	3	15	8	27	10	16	5	36	15	39	18	
28	Malaria (paludismo) . . . . .	1	1	5	3	6	3	6	2	4	2	5	3	
30	Sifilide . . . . .	224	96	90	33	82	39	64	29	36	12	35	16	
33	Influenza . . . . .	83	26	91	36	79	39	83	34	79	46	82	41	
35	Morbillo . . . . .	3	2	3	3	4	1	8	1	9	2	13	7	
dal 4 al 7, 11, 12	Altre malattie infettive e parassitarie . . . . .	364	138	166	75	132	67	148	68	107	55	99	47	
dal 23 al 27, 29, 31, 32, dal 36 al 38, dal 40 al 44														
dal 45 al 55	Cancro e altri tumori maligni . . . . .	7	2	2	—	2	1	—	—	2	1	7	3	
56, 57	Tumori non maligni o il cui carattere maligno non è specificato . . . . .	8	6	5	1	2	2	1	—	—	—	1	—	
61	Diabete zuccherino . . . . .	—	—	—	—	—	—	1	1	—	—	—	—	
77	Alcoolismo acuto o cronico . . . . .	—	—	—	—	1	—	—	—	—	—	—	—	
58, dal 62 al 76, 78, 79	Avitaminosi, altre malattie generali e avvelenamenti cronici . . . . .	138	60	94	43	99	40	100	29	100	44	102	45	
81, 82	Meningite semplice e malattie del midollo spinale . . . . .	31	11	38	18	48	22	50	22	65	27	64	29	
83	Lesioni intra-craniche d'origine vascolare . . . . .	10	2	3	—	2	—	2	—	2	1	4	2	
80, dall'84 all'89	Altre malattie del sistema nervoso e degli organi dei sensi	1.251	540	447	195	355	162	348	154	287	128	280	122	
86	di cui per convulsioni . . . . .	1.256	532	417	184	321	147	320	141	266	116	258	114	
dal 90 al 95	Malattie del cuore . . . . .	38	15	27	11	27	16	28	11	26	13	22	8	
dal 96 al 103	Altre malattie dell'apparato circolatorio . . . . .	20	7	5	3	4	3	5	—	4	4	4	1	
106	Bronchite . . . . .	771	364	490	213	380	175	317	150	276	124	271	118	
dal 107 al 109	Polmoniti . . . . .	2.787	1.208	2.284	955	1.978	874	1.993	900	1.753	785	1.692	725	
104, 105, dal 110 al 114	Altre malattie dell'apparato respiratorio . . . . .	74	36	18	6	27	15	27	10	28	13	31	10	
119	Diarrea ed enteriti . . . . .	2.060	912	2.516	1.092	2.905	1.297	3.106	1.420	2.849	1.324	2.592	1.192	
121	Appendicite . . . . .	1	—	1	1	1	—	1	—	4	3	—	—	
dal 124 al 127	Malattie del fegato e delle vie biliari . . . . .	26	5	12	7	28	10	12	5	11	6	21	8	
dal 115 al 118, 122, 123, 128, 129	Altre malattie dell'apparato digerente . . . . .	242	92	131	45	123	53	93	30	96	31	89	33	
dal 130 al 132	Nefriti . . . . .	92	39	71	31	75	45	86	37	82	44	60	30	
dal 133 al 139	Altre malattie dell'apparato urinario e dell'app. genitale.	15	6	21	12	12	3	19	8	15	7	11	5	
dal 151 al 156	Malattie della pelle, del tessuto cellulare, delle ossa e degli organi della locomozione . . . . .	100	38	80	39	73	32	81	36	69	34	41	15	
157	Vizi di conformazione congenita . . . . .	2.027	908	227	104	135	59	117	48	88	41	71	31	
158	Debolezza congenita . . . . .	9.689	4.469	1.477	709	910	454	694	328	500	216	361	186	
159	Nascita prematura (non compresi i nati morti) . . . . .	11.299	5.008	478	252	164	79	55	24	28	13	17	12	
160	Conseguenze del parto (non compresi i nati morti) . . . . .	1.119	432	10	2	3	2	1	1	1	—	1	—	
161	Altre malattie particolari della prima infanzia . . . . .	3.363	1.374	171	68	57	25	12	10	13	7	9	4	
165	Infanticidio . . . . .	27	9	1	—	—	—	—	—	—	—	—	—	
169, dal 171 al 198	Morti violente o accidentali, escluso l'infanticidio . . . . .	27	13	16	9	15	7	15	5	12	5	17	8	
199, 200	Cause non specificate o mal definite . . . . .	774	354	83	37	68	31	77	35	47	18	53	27	
	COMPLESSO . . . . .	36.734	16.203	9.235	4.081	7.948	3.634	7.690	3.465	6.756	3.087	6.206	2.811	

(a) In questo Elenco sono indicate solo quelle voci per le quali, nell'anno 1942, si verificarono casi di morte.

vita, per cause, età e sesso. — Italia.  
1942

ALLA MORTE

6 MESI												7 MESI			8 MESI		9 MESI		10 MESI		11 MESI		IN COMPLESSO			PER 10.000 NATI VIVI			NUMERI DELL'ELENCO NOSOLOGICO (Nom. abbr.)
MF	F	MF	F	MF	F	MF	F	MF	F	MF	F	M	F	MF	M	F	MF	M	F	MF	33								
15	16	17	18	19	20	21	22	23	24	25	26	27	28	29	30	31	32												
1	—	1	—	6	4	3	—	1	—	4	2	16	9	25	0,3	0,2	0,3	1,	2										
—	—	—	—	—	—	1	—	2	2	3	—	4	2	6	0,1	..	0,1	8											
81	38	78	48	81	50	56	26	68	41	53	35	418	507	925	8,8	11,3	10,0	9											
24	7	30	12	43	19	50	23	60	24	73	31	207	156	363	4,3	3,5	3,9	10											
18	8	19	8	17	7	26	14	17	6	22	10	101	80	181	2,1	1,8	2,0	13											
55	22	60	26	48	19	46	20	44	25	58	22	277	212	489	5,8	4,7	5,3	dal 14 al 22											
46	18	52	23	42	16	42	18	41	23	49	21	233	178	411	4,9	4,0	4,4	14											
4	3	10	5	6	3	8	5	7	3	5	4	30	37	67	0,6	0,8	0,7	28											
28	15	17	4	13	2	11	5	9	5	12	6	359	262	621	7,5	5,8	6,7	30											
66	28	74	37	66	30	38	18	66	33	66	31	474	399	873	10,0	8,9	9,4	33											
20	7	40	16	42	18	47	26	62	35	45	20	158	138	296	3,3	3,1	3,2	35											
103	51	80	39	78	40	80	43	67	34	57	23	801	680	1.481	16,8	15,1	16,0	dal 4 al 7, 11, 12 dal 23 al 27, 29 31, 32, dal 36 al 38, dal 40 al 44 dal 45 al 55											
3	1	1	1	2	2	2	1	—	—	3	1	18	13	31	0,4	0,3	0,3	56	57										
2	1	—	—	3	1	—	—	2	1	1	1	12	13	25	0,3	0,3	0,3	61											
—	—	—	—	1	—	1	—	—	—	1	1	2	2	4	..	..	..	71											
—	—	—	—	—	—	—	—	1	1	—	—	1	1	2	..	..	..	58, dal 62 al 76, 78, 79											
132	68	83	43	87	46	112	54	96	40	92	45	678	557	1.235	14,2	12,4	13,3	81, 82											
72	38	63	28	53	22	39	14	30	13	37	18	328	262	590	6,9	5,8	6,4	83											
1	—	1	1	5	2	1	1	1	1	2	2	22	12	34	0,5	0,3	0,4	81											
251	102	194	94	210	79	158	65	152	76	120	57	2.279	1.774	4.053	47,9	39,4	43,8	80, dall'84 all'89											
223	89	170	84	189	73	136	60	134	69	107	53	2.115	1.662	3.777	44,4	38,9	40,8	86											
18	6	15	9	17	9	12	8	11	6	14	5	138	117	255	2,9	2,6	2,8	dal 90 al 95											
2	2	1	1	4	2	3	2	4	—	2	2	31	27	58	0,7	0,6	0,6	dal 96 al 103											
216	111	204	91	195	96	202	96	167	83	162	89	1.941	1.710	3.651	40,8	38,0	39,4	106											
1.639	728	1.619	761	1.492	678	1.527	749	1.371	652	1.349	625	11.844	9.640	21.484	248,7	214,3	232,0	dal 107 al 109											
24	9	27	11	32	12	37	17	38	21	28	16	215	176	391	4,5	3,9	4,2	104, 105, dal 110 al 114											
2.365	1.078	2.186	1.037	1.971	964	1.877	895	1.702	841	1.548	734	14.891	12.786	27.677	312,7	284,2	298,9	119											
1	—	2	1	—	—	1	1	2	1	—	—	7	7	14	0,1	0,2	0,2	121											
12	4	14	5	17	4	6	3	11	6	12	7	112	70	182	2,4	1,6	2,0	dal 124 al 127											
99	44	56	18	59	32	58	29	51	19	63	22	712	448	1.160	15,0	10,0	12,5	dal 115 al 118, 122, 123, 128, 129											
72	33	78	47	74	36	76	35	84	42	80	38	473	457	930	9,9	10,2	10,0	dal 130 al 132											
17	8	19	10	7	3	7	6	13	8	6	4	82	80	162	1,7	1,8	1,7	dal 133 al 139											
46	20	34	18	32	14	28	12	33	15	34	13	365	286	651	7,7	6,4	7,0	dal 151 al 156											
55	29	55	22	33	18	43	19	28	13	26	16	1.597	1.308	2.905	33,5	29,1	31,4	157											
259	111	247	128	260	125	198	107	175	87	138	77	7.911	6.997	14.908	166,1	155,5	161,0	158											
14	9	17	7	7	6	1	—	5	2	4	4	6.673	5.416	12.089	140,1	120,4	130,6	159											
—	—	—	—	1	—	—	—	1	—	—	—	700	437	1.137	14,7	9,7	12,3	160											
11	5	3	2	6	1	2	1	8	5	1	—	2.154	1.502	3.656	45,2	33,4	39,5	161											
—	—	—	—	—	—	—	—	—	—	—	—	19	9	28	0,4	0,2	0,3	165											
10	6	13	5	20	5	21	10	21	8	28	12	122	93	215	2,6	2,1	2,3	169, dal 171 al 198											
38	18	32	21	35	14	28	11	20	11	26	14	690	591	1.281	14,5	13,1	13,8	199, 200											
<b>5.759</b>	<b>2.610</b>	<b>5.373</b>	<b>2.556</b>	<b>5.023</b>	<b>2.363</b>	<b>4.806</b>	<b>2.316</b>	<b>4.430</b>	<b>2.160</b>	<b>4.175</b>	<b>1.987</b>	<b>56.862</b>	<b>47.273</b>	<b>104.135</b>	<b>1194,1</b>	<b>1050,8</b>	<b>1124,5</b>												

TAV. 98. — Morti e mortalità nel primo anno di Anno

NUMERI DELL'ELENCO NOSOLOGICO (Nom. interm.)	CAUSE DI MORTE (a)	E T A								
		0-6 GIORNI			7-13 GIORNI			14-29 GIORNI		
		legit- timi	illegit- timi	TOTALE	legit- timi	illegit- timi	TOTALE	legit- timi	illegit- timi	TOTALE
1	2	3	4	5	6	7	8	9	10	11
	<b>I. - Malattie infettive e parassitarie . . . . .</b>	<b>149</b>	<b>26</b>	<b>175</b>	<b>160</b>	<b>19</b>	<b>179</b>	<b>384</b>	<b>57</b>	<b>441</b>
1, 2	Febbre tifoidea (tifo addominale) e paratifi . . . . .	—	—	—	—	—	—	—	—	—
6	Vaiolo . . . . .	—	—	—	—	—	—	—	—	—
7	Morbillo . . . . .	—	—	—	—	—	—	4	—	4
8	Scarlattina . . . . .	—	—	—	—	—	—	—	—	—
9	Tosse convulsa . . . . .	—	—	—	1	—	1	36	1	37
10	Difterite . . . . .	—	—	—	—	1	1	6	1	7
11	Influenza . . . . .	11	1	12	42	2	44	97	6	103
13	Dissenteria . . . . .	—	—	—	—	—	—	2	—	2
23	Tubercolosi dell'apparato respiratorio (compresi i gan- gli tracheo-bronchiali) . . . . .	—	—	—	2	—	2	4	—	4
dal 24 al 32	Ogni altra forma di tubercolosi . . . . .	—	—	—	—	—	—	4	—	4
24	di cui per tubercolosi delle meningi e del sistema nervoso centrale	—	—	—	—	—	—	3	—	3
34	Sifilide . . . . .	107	23	130	29	12	41	55	27	82
36	Infezione purulenta e setticemia, non puerperali . . . . .	4	1	5	15	1	16	71	12	83
38	Malaria . . . . .	—	—	—	—	—	—	—	—	—
dal 39 al 42	Malattie dovute a protozoi od elminti . . . . .	—	—	—	—	—	—	2	—	2
4, 5, 12, dal 15 al 22, 33, 35, 37, 43, 44	Altre malattie infettive e parassitarie . . . . .	27	1	28	71	3	74	103	10	113
	<b>II. - Tumori (neoplasie) . . . . .</b>	<b>1</b>	<b>—</b>	<b>1</b>	<b>1</b>	<b>—</b>	<b>1</b>	<b>1</b>	<b>—</b>	<b>1</b>
dal 45 al 53	Cancri ed altri tumori maligni . . . . .	—	—	—	1	—	1	—	—	—
54, 55	Tumori non maligni (o il cui carattere maligno non è specificato) . . . . .	1	—	1	—	—	—	1	—	1
	<b>III. - Malattie reumatiche della nutrizione, delle ghiandole endocrine e altre malattie generali. . . . .</b>	<b>48</b>	<b>4</b>	<b>52</b>	<b>52</b>	<b>3</b>	<b>55</b>	<b>74</b>	<b>2</b>	<b>76</b>
56	Reumatismo articolare acuto . . . . .	—	—	—	—	—	—	1	—	1
59	Diabete mellito . . . . .	—	—	—	—	—	—	—	—	—
dal 60 al 64	Avitaminosi . . . . .	—	—	—	4	1	5	7	—	7
66	Malattie della ghiandola tiroide e delle ghiandole pa- ratiroidi . . . . .	16	1	17	23	1	24	22	2	24
65, 67, 68, 69	Altre malattie generali . . . . .	32	3	35	25	1	26	44	—	44
	<b>IV. - Malattie del sangue e degli organi ematopoietici</b>	<b>2</b>	<b>—</b>	<b>2</b>	<b>7</b>	<b>—</b>	<b>7</b>	<b>13</b>	<b>1</b>	<b>14</b>
71	Anemie perniciose ed altre . . . . .	—	—	—	—	—	—	—	—	—
70, 72, 73, 74	Leucemie, aleucemie ed altre malattie del sangue e degli organi ematopoietici . . . . .	2	—	2	7	—	7	13	1	14
	<b>VI. - Malattie del sistema nervoso e degli organi dei sensi . . . . .</b>	<b>489</b>	<b>16</b>	<b>505</b>	<b>326</b>	<b>13</b>	<b>339</b>	<b>405</b>	<b>24</b>	<b>429</b>
79	Meningite semplice . . . . .	—	—	—	5	—	5	18	1	19
82	Emorragia cerebrale, embolia e trombosi cerebrale . . . . .	2	—	2	—	—	—	—	—	—
85	Epilessia . . . . .	—	—	—	—	—	—	1	—	1
78, 81, 86, 87	Altre malattie del sistema nervoso . . . . .	487	16	503	320	13	333	380	23	403
86	di cui per convulsioni . . . . .	486	16	502	319	13	332	375	23	398
88, 89	Malattie dell'occhio, dell'orecchio e dei loro annessi . . . . .	—	—	—	1	—	1	6	—	6
	<b>VII. - Malattie dell'apparato circolatorio. . . . .</b>	<b>—</b>	<b>—</b>	<b>—</b>	<b>11</b>	<b>—</b>	<b>11</b>	<b>37</b>	<b>2</b>	<b>39</b>
90	Pericardite . . . . .	—	—	—	—	—	—	—	—	—
91	Endocardite acuta . . . . .	—	—	—	—	—	—	1	—	1
92	Endocardite cronica, comprese le affezioni valvolari . . . . .	—	—	—	—	—	—	—	—	—
93	Malattie del miocardio . . . . .	—	—	—	1	—	1	7	1	8
95	Altre malattie del cuore . . . . .	—	—	—	8	—	8	17	—	17
98	Cangrena . . . . .	—	—	—	1	—	1	6	—	6
dal 99 al 103	Altre malattie dell'apparato circolatorio . . . . .	—	—	—	1	—	1	6	1	7

(\*) Compresi 3041 morti nel 1° anno di vita, per i quali non venne indicata la filiazione e che dalle notizie contenute nelle schede poteva presumersi fossero legittimi.  
(a) In questo Elenco sono indicate soltanto quelle voci per le quali, nell'anno 1941, si verificarono casi di morte.

vita, per cause, età e filiazione. — Italia.  
1941

ALLA MORTE

MENO DI 1 MESE						DA 1 MESE A MENO DI 1 ANNO			IN COMPLESSO			PER 10.000 NATI VIVI DELLA STESSA FILIAZIONE			NUMERI DELL'ELENCO NOSOLOGICO (Nom. interm.)
legit- timi	illegit- timi	TOTALE	legit- timi	illegit- timi	TOTALE	legit- timi (*)	illegit- timi (**)	TOTALE	legit- timi	illegit- timi	TOTALE				
12	13	14	15	16	17	18	19	20	21	22	23	24			
693	102	795	4.703	513	5.216	5.396	615	6.011	59,9	169,0	64,1				
—	—	—	18	—	18	18	—	18	0,2	—	0,2	1 2			
—	—	—	1	—	1	1	—	1	—	—	—	6			
4	—	4	441	24	465	445	24	469	4,9	6,6	5,0	7			
—	—	—	7	—	7	7	—	7	0,1	—	0,1	8			
37	1	38	1.075	78	1.153	1.112	79	1.191	12,3	21,7	12,7	9			
6	2	8	265	28	293	271	30	301	3,0	8,2	3,2	10			
150	9	159	1.145	62	1.207	1.295	71	1.366	14,4	19,5	14,6	11			
2	—	2	30	—	30	32	—	32	0,4	—	0,4	13			
6	—	6	121	8	129	127	8	135	1,4	2,2	1,4	23			
4	—	4	458	23	481	462	23	485	5,1	6,3	5,2	dal 24 al 32			
3	—	3	385	17	402	388	17	405	4,3	4,7	4,3	24			
191	62	253	221	156	377	412	218	630	4,6	59,9	6,7	34			
90	14	104	476	98	574	566	112	678	6,3	30,8	7,2	36			
—	—	—	48	1	49	48	1	49	0,5	0,3	0,5	38			
2	—	2	53	3	56	55	3	58	0,6	0,8	0,6	dal 39 al 42			
201	14	215	344	32	376	545	46	591	6,0	12,6	6,3	4, 5, 12, dal 15, al 22, 33, 35, 37, 43, 34			
3	—	3	34	2	36	37	2	39	0,4	0,5	0,4				
1	—	1	18	2	20	19	2	21	0,2	0,5	0,2	dal 45 al 53			
2	—	2	16	—	16	18	—	18	0,2	—	0,2	54, 55			
174	9	183	700	34	734	874	43	917	9,7	11,8	9,8				
1	—	1	20	2	22	21	2	23	0,2	0,5	0,2	56			
—	—	—	2	—	2	2	—	2	—	—	—	59			
11	1	12	180	8	188	191	9	200	2,1	2,5	2,1	dal 60 al 64			
61	4	65	171	5	176	232	9	241	2,6	2,5	2,6	66			
101	4	105	327	19	346	428	23	451	4,7	6,3	4,8	65, 67, 68, 66			
22	1	23	379	15	394	401	16	417	4,4	4,4	4,4				
—	—	—	224	8	232	224	8	232	2,5	2,2	2,3	71			
22	1	23	155	7	162	177	8	185	2,0	2,2	2,0	70, 72, 73, 74			
1.220	53	1.273	3.176	166	3.342	4.396	219	4.615	48,8	60,2	49,2				
23	1	24	603	32	635	626	33	659	6,9	9,1	7,0	79			
2	—	2	24	—	24	26	—	26	0,3	—	0,3	82			
1	—	1	19	—	19	20	—	20	0,2	—	0,2	85			
1.187	52	1.239	2.421	107	2.528	3.608	159	3.767	40,0	43,7	40,2	78, 81, 86, 87			
1.180	52	1.232	2.333	102	2.435	3.513	154	3.667	39,0	42,3	39,1	86			
7	—	7	109	27	136	116	27	143	1,3	7,4	1,5	88, 89			
48	2	50	235	13	248	283	15	298	3,1	4,1	3,2				
—	—	—	3	—	3	3	—	3	—	—	—	90			
1	—	1	22	—	22	23	—	23	0,3	—	0,3	91			
—	—	—	73	3	76	73	3	76	0,8	0,8	0,8	92			
8	1	9	36	5	41	44	6	50	0,5	1,6	0,5	93			
25	—	25	59	3	62	84	3	87	0,9	0,8	0,9	95			
7	—	7	10	—	10	17	—	17	0,2	—	0,2	98			
7	1	8	32	2	34	39	3	42	0,4	0,8	0,4	dal 99 al 103			

(\*\*) Compresi 2873 morti nel 1° anno di vita, per i quali fu dichiarata ignota la filiazione.

Segue Tav. 98. — Morti e mortalità nel primo anno di  
Segue Anno

NUMERI DELL'ELENCO NOSOLOGICO (Nom. interm.)	CAUSE DI MORTE (a)	E T A								
		0-6 GIORNI			7-13 GIORNI			14-29 GIORNI		
		legit- timi	illegit- timi	TOTALE	legit- timi	illegit- timi	TOTALE	legit- timi	illegit- timi	TOTALE
1	2	3	4	5	6	7	8	9	10	11
	<b>VIII. - Malattie dell'apparato respiratorio . . . . .</b>	<b>407</b>	<b>25</b>	<b>432</b>	<b>1.161</b>	<b>67</b>	<b>1.228</b>	<b>2.347</b>	<b>124</b>	<b>2.471</b>
106	Bronchiti . . . . .	96	4	100	275	9	284	541	11	552
107, 108, 109	Polmoniti . . . . .	287	18	305	861	58	919	1.783	112	1.895
110	Pleuriti . . . . .	—	—	—	—	—	—	1	1	2
104, 105, dal 111 al 114	Altre malattie dell'apparato respiratorio esclusa la t.b.c.	24	3	27	25	—	25	22	—	22
	<b>IX. - Malattie dell'apparato digerente . . . . .</b>	<b>179</b>	<b>12</b>	<b>191</b>	<b>402</b>	<b>33</b>	<b>435</b>	<b>1.364</b>	<b>153</b>	<b>1.517</b>
117	Ulcera dello stomaco o duodeno . . . . .	—	—	—	—	—	—	—	—	—
119	Enteriti al disotto dei due anni . . . . .	151	12	163	341	30	371	1.257	148	1.405
121	Appendicite . . . . .	—	—	—	—	—	—	—	—	—
122	Ernia, occlusione intestinale . . . . .	16	—	16	18	—	18	21	—	21
124	Cirrosi del fegato . . . . .	—	—	—	—	—	—	1	—	1
125, 126, 127	Altre malattie del fegato e delle vie biliari, compresi i calcoli biliari . . . . .	—	—	—	3	—	3	8	1	9
115, 116, 118 123, 128, 129	Altre malattie dell'apparato digerente . . . . .	12	—	12	40	3	43	77	4	81
	<b>X. - Malattie dell'apparato urinario e dell'apparato genitale . . . . .</b>	<b>—</b>	<b>—</b>	<b>—</b>	<b>34</b>	<b>—</b>	<b>34</b>	<b>52</b>	<b>1</b>	<b>53</b>
130, 131, 132	Nefriti . . . . .	—	—	—	32	—	32	40	1	41
133	Altre malattie dei reni, dei bacinetti e degli ureteri . . . . .	—	—	—	1	—	1	2	—	2
134	Calcolosi delle vie urinarie . . . . .	—	—	—	—	—	—	—	—	—
135	Malattie della vescica, esclusi i tumori . . . . .	—	—	—	—	—	—	3	—	3
136	Malattie dell'uretra, ascesso urinoso, ecc. . . . .	—	—	—	1	—	1	—	—	—
137	Malattie della prostata . . . . .	—	—	—	—	—	—	—	—	—
138, 139	Malattie degli organi genitali non indicate come veneree . . . . .	—	—	—	—	—	—	7	—	7
	<b>XII. - Malattie della pelle e del tessuto cellulare . . . . .</b>	<b>5</b>	<b>1</b>	<b>6</b>	<b>15</b>	<b>—</b>	<b>15</b>	<b>71</b>	<b>1</b>	<b>72</b>
151, 152, 153	Malattie della pelle e del tessuto cellulare . . . . .	5	1	6	15	—	15	71	1	72
	<b>XIII. - Malattie delle ossa e degli organi della locomozione . . . . .</b>	<b>—</b>	<b>—</b>	<b>—</b>	<b>1</b>	<b>—</b>	<b>1</b>	<b>5</b>	<b>1</b>	<b>6</b>
154, 155, 156	Malattie delle ossa e degli organi della locomozione (esclusa la tubercolosi e il reumatismo) . . . . .	—	—	—	1	—	1	5	1	6
	<b>XIV. - Vizi di conformazione congeniti . . . . .</b>	<b>1.389</b>	<b>78</b>	<b>1.467</b>	<b>375</b>	<b>19</b>	<b>394</b>	<b>380</b>	<b>28</b>	<b>408</b>
157	Vizi di conformazione congeniti (esclusi i nati morti) . . . . .	1.389	78	1.467	375	19	394	380	28	408
	<b>XV. - Malattie dell'infanzia . . . . .</b>	<b>16.771</b>	<b>905</b>	<b>17.676</b>	<b>3.789</b>	<b>252</b>	<b>4.041</b>	<b>3.597</b>	<b>329</b>	<b>3.926</b>
158	Debolezza congenita . . . . .	4.841	159	5.000	1.650	69	1.719	1.653	123	1.776
159	Nascita prematura (esclusi i nati morti) . . . . .	7.881	575	8.456	1.395	140	1.535	1.163	153	1.316
160	Conseguenze del parto . . . . .	1.201	50	1.251	49	3	52	21	2	23
161	Altre malattie speciali dell'infanzia . . . . .	2.848	121	2.969	695	40	735	760	51	811
	<b>XVII. - Morti violente e accidentali . . . . .</b>	<b>18</b>	<b>23</b>	<b>41</b>	<b>3</b>	<b>1</b>	<b>4</b>	<b>7</b>	<b>—</b>	<b>7</b>
dal 172 al 175	Omicidi (1) . . . . .	7	16	23	1	—	1	1	—	1
dal 176 al 194	Morti accidentali . . . . .	11	2	13	1	1	2	6	—	6
195	Altre morti violente di cui la natura (omicidio, accidente) è sconosciuta . . . . .	—	5	5	1	—	1	—	—	—
196	Per ferite dovute a cause belliche . . . . .	—	—	—	—	—	—	—	—	—
	<b>XVIII. - Cause di morte non determinate . . . . .</b>	<b>571</b>	<b>25</b>	<b>596</b>	<b>49</b>	<b>2</b>	<b>51</b>	<b>73</b>	<b>5</b>	<b>78</b>
199, 200	Morte improvvisa e cause non specificate o mal definite . . . . .	571	25	596	49	2	51	73	5	78
	<b>COMPLESSO . . . . .</b>	<b>20.029</b>	<b>1.115</b>	<b>21.144</b>	<b>6.386</b>	<b>409</b>	<b>6.795</b>	<b>8.810</b>	<b>728</b>	<b>9.538</b>

(a) Cfr. la corrispondente nota a pag. 210.

(\*) Cfr. la nota (\*) a pag. 546. — (\*\*) Cfr. la nota (\*\*) a pag. 547.

(1) Cfr. la nota (1) a pag. 190.

vita, per cause, età e filiazione. — Italia.  
1941

ALLA MORTE									PER 10.000 NATI VIVI DELLA STESSA FILIAZIONE			NUMERI DELL'ELENCO NOSOLOGICO (Nom. interm.)
MENO DI 1 MESE			DA 1 MESE A MENO DI 1 ANNO			IN COMPLESSO			legit- timi	illegit- timi	TOTALE	
legit- timi	illegit- timi	TOTALE	legit- timi	illegit- timi	TOTALE	legit- timi (*)	illegit- timi (**)	TOTALE				
12	13	14	15	16	17	18	19	20	21	22	23	
3.915	216	4.131	22.509	1.191	23.700	26.424	1.407	27.831	293,2	386,7	296,8	
912	24	936	3.084	127	3.211	3.996	151	4.147	44,3	41,5	44,2	106
2.931	188	3.119	19.120	1.039	20.159	22.051	1.227	23.278	244,7	337,3	248,3	107, 108, 109
1	1	2	99	16	115	100	17	117	1,1	4,7	1,2	110
71	3	74	206	9	215	277	12	289	3,1	3,3	3,1	104, 105, dal 111 al 114
1.945	198	2.143	29.194	1.813	31.007	31.139	2.011	33.150	345,5	552,7	353,6	
—	—	—	1	—	1	1	—	1	..	—	..	117
1.749	190	1.939	28.172	1.758	29.930	29.921	1.948	31.869	332,0	535,4	339,9	119
—	—	—	11	1	12	11	1	12	0,1	0,3	0,1	121
55	—	55	233	12	245	288	12	300	3,2	3,3	3,2	122
1	—	1	10	2	12	11	2	13	0,1	0,5	0,1	124
11	1	12	138	9	147	149	10	159	1,7	2,7	1,7	125, 126, 127 115, 116, 118
129	7	136	629	31	660	758	38	796	8,4	10,4	8,5	123, 128, 129
86	1	87	861	33	894	947	34	981	10,5	9,3	10,5	
72	1	73	738	25	763	810	26	836	9,0	7,1	8,9	130, 131, 132
3	—	3	59	6	65	62	6	68	0,7	1,6	0,7	133
—	—	—	3	—	3	3	—	3	..	—	..	134
3	—	3	52	1	53	55	1	56	0,6	0,3	0,6	135
1	—	1	1	—	1	2	—	2	..	—	..	136
—	—	—	1	—	1	1	—	1	..	—	..	137
7	—	7	7	1	8	14	1	15	0,2	0,3	0,2	138, 139
91	2	93	375	60	435	466	62	528	5,2	17,0	5,6	
91	2	93	375	60	435	466	62	528	5,2	17,0	5,6	151, 152, 153
6	1	7	44	4	48	50	5	55	0,6	1,4	0,6	
6	1	7	44	4	48	50	5	55	0,6	1,4	0,6	154, 155, 156
2.144	125	2.269	970	46	1.016	3.114	171	3.285	34,6	47,0	35,0	
2.144	125	2.269	970	46	1.016	3.114	171	3.285	34,6	47,0	35,0	157
24.157	1.486	25.643	2.419	387	2.806	26.576	1.873	28.449	294,9	514,8	303,4	
8.144	351	8.495	1.210	134	1.344	9.354	485	9.839	103,8	133,3	104,9	158
10.439	868	11.307	467	156	623	10.906	1.024	11.930	121,0	281,5	127,2	159
1.271	55	1.326	5	—	5	1.276	55	1.331	14,2	15,1	14,2	160
4.303	212	4.515	737	97	834	5.040	309	5.349	55,9	84,9	57,1	161
28	24	52	220	10	230	248	34	282	2,8	9,3	3,0	
9	16	25	6	1	7	15	17	32	0,2	4,7	0,3	dal 172 al 175
18	3	21	196	9	205	214	12	226	2,4	3,3	2,4	dal 176 al 194
1	5	6	9	—	9	10	5	15	0,1	1,4	0,2	195
—	—	—	9	—	9	9	—	9	0,1	—	0,1	196
693	32	725	405	15	420	1.098	47	1.145	12,2	12,9	12,2	
693	32	725	405	15	420	1.098	47	1.145	12,2	12,9	12,2	199, 200
35.225	2.252	37.477	66.224	4.302	70.526	101.449	6.554	108.003	1.125,8	1.801,4	1.152,0	

Segue Tav. 98. — Morti e mortalità nel primo anno di Anno

NUMERI DELL'ELENCO NOSOLOGICO (Nom. interm.)	CAUSE DI MORTE (a)	ETÀ								
		0-6 GIORNI			7-13 GIORNI			14-29 GIORNI		
		legit- timi	illegit- timi	TOTALE	legit- timi	illegit- timi	TOTALE	legit- timi	illegit- timi	TOTALE
1	2	3	4	5	6	7	8	9	10	11
	<b>I. - Malattie infettive e parassitarie . . . . .</b>	<b>134</b>	<b>25</b>	<b>159</b>	<b>155</b>	<b>20</b>	<b>175</b>	<b>353</b>	<b>51</b>	<b>404</b>
1, 2	Febbre tifoide e paratifoide . . . . .	—	—	—	—	—	—	—	—	—
8	Scarlattina . . . . .	—	—	—	—	—	—	—	—	—
9	Pertosse . . . . .	—	—	—	2	1	3	33	—	33
10	Difterite . . . . .	1	—	1	4	—	4	12	—	12
13	Tubercolosi dell'apparato respiratorio . . . . .	—	—	—	2	—	2	—	—	—
dal 14 al 22	Tutte le altre forme di tubercolosi . . . . .	—	—	—	—	—	—	8	—	8
14	di cui per tubercolosi delle meningi e del sistema nervoso centrale	—	—	—	—	—	—	7	—	7
24	Infezione purulenta e setticemia non puerperali . . . . .	5	—	5	12	—	12	46	4	50
27	Dissenteria . . . . .	—	—	—	—	—	—	—	—	—
28	Malaria (paludismo) . . . . .	—	—	—	—	—	—	1	—	1
30	Sifilide . . . . .	85	24	109	23	17	40	46	29	75
33	Influenza . . . . .	9	1	10	15	1	16	53	4	57
35	Morbillo . . . . .	—	—	—	1	—	1	1	1	2
dal 40 al 42	Malattie dovute ad elminti . . . . .	—	—	—	1	—	1	—	—	—
dal 4 al 7, 11, 12, 23, 25, 23, 29, 31, 32, dal 36 al 38, 43, 44	Altre malattie infettive e parassitarie . . . . .	34	—	34	95	1	96	153	13	166
	<b>II. - Cancro e altri tumori . . . . .</b>	<b>3</b>	<b>—</b>	<b>3</b>	<b>4</b>	<b>—</b>	<b>4</b>	<b>7</b>	<b>1</b>	<b>8</b>
45	Cancro e altri tumori maligni della cavità boccale e della faringe . . . . .	—	—	—	—	—	—	—	—	—
46	Cancro e altri tumori maligni del tubo digerente e del peritoneo . . . . .	—	—	—	1	—	1	—	—	—
49, dal 51 al 55	Cancro e altri tumori maligni d'altri organi o di org. non specificati . . . . .	—	—	—	1	—	1	4	1	5
56, 57	Tumori non maligni o il cui carattere maligno non è specificato . . . . .	3	—	3	2	—	2	3	—	3
	<b>III. - Malattie reumatiche, della nutrizione, delle ghiandole endocrine, altre malattie generali e avitaminosi.</b>	<b>37</b>	<b>1</b>	<b>38</b>	<b>27</b>	<b>—</b>	<b>27</b>	<b>46</b>	<b>4</b>	<b>50</b>
58	Reumatismo articolare acuto febbrile . . . . .	—	—	—	—	—	—	—	—	—
61	Diabete zuccherino . . . . .	—	—	—	—	—	—	—	—	—
63	Malattie della ghiandola tiroide e delle ghiandole paratiroidi . . . . .	—	—	—	—	—	—	1	—	1
62, dal 64 al 66	Altre malattie generali . . . . .	37	1	38	18	—	18	31	2	33
dal 67 al 71	Avitaminosi . . . . .	—	—	—	9	—	9	14	2	16
	<b>IV. - Malattie del sangue e degli organi ematopoietici.</b>	<b>2</b>	<b>—</b>	<b>2</b>	<b>8</b>	<b>—</b>	<b>8</b>	<b>12</b>	<b>1</b>	<b>13</b>
73	Anemie perniciose e altre . . . . .	—	—	—	3	—	3	2	—	2
72, dal 74 al 76	Leucemie, aleucemie e altre malattie del sangue e degli organi ematopoietici . . . . .	2	—	2	5	—	5	10	1	11
	<b>V. - Avvelenamenti cronici e intossicazioni . . . . .</b>	<b>—</b>	<b>—</b>	<b>—</b>	<b>—</b>	<b>—</b>	<b>—</b>	<b>—</b>	<b>—</b>	<b>—</b>
77	Alcoolismo acuto o cronico . . . . .	—	—	—	—	—	—	—	—	—
	<b>VI. - Malattie del sistema nervoso e degli organi dei sensi . . . . .</b>	<b>509</b>	<b>16</b>	<b>525</b>	<b>315</b>	<b>18</b>	<b>333</b>	<b>416</b>	<b>18</b>	<b>434</b>
81	Meningite non meningococcica . . . . .	—	—	—	7	1	8	20	1	21
82	Malattie del midollo spinale, eccettuata l'atassia locomotrice . . . . .	2	—	2	—	—	—	—	—	—
83	Lesioni intracraniche d'origine vascolare . . . . .	7	—	7	—	—	—	3	—	3
84	Malattie e deficienze mentali . . . . .	—	—	—	—	—	—	1	—	1
85	Epilessia . . . . .	—	—	—	—	—	—	2	—	2
80, 86, 87	Altre malattie del sistema nervoso . . . . .	500	15	515	307	17	324	382	17	399
86	di cui per convulsioni . . . . .	500	15	515	307	17	324	380	17	397
88, 89	Malattie dell'occhio, dell'orecchio e dei loro annessi . . . . .	—	1	1	1	—	1	8	—	8
	<b>VII. - Malattie dell'apparato circolatorio . . . . .</b>	<b>3</b>	<b>—</b>	<b>3</b>	<b>22</b>	<b>—</b>	<b>22</b>	<b>31</b>	<b>2</b>	<b>33</b>
90	Pericardite, compresa la pericardite reumatica cronica . . . . .	—	—	—	—	—	—	—	—	—
92	Afezioni croniche delle valvole cardiache e dell'endocardio . . . . .	—	—	—	2	—	2	3	—	3

(\*) Compresi 4197 morti nel 1° anno di vita per i quali non venne indicata la filiazione e che dalle notizie contenute nelle schede poteva presumersi fossero legittimi. —  
(a) In questo Elenco sono indicate soltanto quelle voci per le quali, nell'anno 1942, si verificarono casi di morte.

vita, per cause, età e filiazione. — Italia.

1942

ALLA MORTE									PER 10.000 NATI VIVI DELLA STESSA FILIAZIONE			NUMERI DELL'ELENCO NOSOLOGICO (Nom. interm.)
MENO DI 1 MESE			DA 1 MESE A MENO DI 1 ANNO			IN COMPLESSO			legit- timi	illegit- timi	TOTALE	
legit- timi	illegit- timi	TOTALE	legit- timi	illegit- timi	TOTALE	legitti- mi (*)	illegit- timi (**)	TOTALE				
12	13	14	15	16	17	18	19	20	21	22	23	
642	96	738	4.093	496	4.589	4.735	592	5.327	53,1	170,7	57,5	
—	—	—	25	—	25	25	—	25	0,3	—	0,3	1, 2
—	—	—	5	1	6	5	1	6	0,1	0,3	0,1	8
35	1	36	835	54	889	870	55	925	9,8	15,9	10,1	9
17	—	17	327	19	346	344	19	363	3,9	5,5	3,9	10
2	—	2	165	14	179	167	14	181	1,9	4,0	2,0	13
8	—	8	468	13	481	476	13	489	5,3	3,7	5,3	dal 14 al 22
7	—	7	397	7	404	404	7	411	4,6	2,0	4,4	14
63	4	67	532	105	637	595	109	704	6,7	31,4	7,6	24
—	—	—	14	1	15	14	1	15	0,2	0,3	0,2	27
1	—	1	66	—	66	67	—	67	0,8	—	0,7	28
154	70	224	210	187	397	364	257	621	4,1	74,1	6,7	30
77	6	83	746	44	790	823	50	873	9,2	14,4	9,4	33
2	1	3	278	15	293	280	16	296	3,3	4,6	3,2	35
1	—	1	35	2	37	36	2	38	0,4	0,6	0,4	dal 40 al 42
282	14	296	387	41	428	669	55	724	7,5	15,9	7,8	dal 4 al 7, 11, 12, 23, 25, 26, 29, 31, 32, dal 36 al 38, 43, 44
14	1	15	40	1	41	54	2	56	0,6	0,6	0,6	
—	—	—	2	—	2	2	—	2	..	—	..	45
1	—	1	9	—	9	10	—	10	0,1	—	0,1	46
5	1	6	12	1	13	17	2	19	0,2	0,6	0,2	49, dal 51 al 55
8	—	8	17	—	17	25	—	25	0,3	—	0,3	56, 57
110	5	115	664	45	709	774	50	824	8,7	14,4	8,9	
—	—	—	20	1	21	20	1	21	0,2	0,3	0,2	58
—	—	—	3	1	4	3	1	4	..	0,3	..	61
1	—	1	5	—	5	6	—	6	0,1	—	0,1	63
86	3	89	433	32	465	519	35	554	5,8	10,1	6,0	62, dal 64 al 66
23	2	25	203	11	214	226	13	239	2,5	3,7	2,6	dal 67 al 71
22	1	23	383	9	392	405	10	415	4,5	2,9	4,5	
5	—	5	163	5	168	168	5	173	1,9	1,4	1,9	73
17	1	18	220	4	224	237	5	242	2,7	1,4	2,6	72, dal 74 al 76
—	—	—	2	—	2	2	—	2	..	—	..	
—	—	—	2	—	2	2	—	2	..	—	..	77
1.240	52	1.292	3.218	167	3.385	4.458	219	4.677	50,0	63,1	50,5	
27	2	29	531	21	552	558	23	581	6,3	6,6	6,3	81
2	—	2	7	—	7	9	—	9	0,1	—	0,1	82
10	—	10	22	2	24	32	2	34	0,4	0,6	0,4	83
1	—	1	10	—	10	11	—	11	0,1	—	0,1	84
2	—	2	19	—	19	21	—	21	0,2	—	0,2	85
1.189	49	1.238	2.509	116	2.625	3.698	165	3.863	41,5	47,6	41,7	80, 86, 87
1.187	49	1.236	2.428	113	2.541	3.615	162	3.777	40,6	46,7	40,8	86
9	1	10	120	28	148	129	29	158	1,4	8,4	1,7	88, 89
56	2	58	248	7	255	304	9	313	3,4	2,6	3,4	
—	—	—	6	—	6	6	—	6	0,1	—	0,1	90
5	—	5	74	2	76	79	2	81	0,9	0,6	0,9	92

(\*) Compresi 2.790 morti nel 1° anno di vita, per i quali fu dichiarata ignota la filiazione.

Segue Tav. 98. — Morti e mortalità nel primo anno di  
Segue Anno

NUMERI DELL'ELENCO NOSOLOGICO (Nom. interm.)	CAUSE DI MORTE (a)	ETÀ								
		0-6 GIORNI			7-13 GIORNI			14-29 GIORNI		
		legit- timi	illegit- timi	TOTALE	legit- timi	illegit- timi	TOTALE	legit- timi	illegit- timi	TOTALE
		3	4	5	6	7	8	9	10	11
93	Malattie del miocardio, compreso l'aneurisma del cuore . . . . .	—	—	—	7	—	7	5	—	5
91, 95	Altre malattie del cuore . . . . .	—	—	—	6	—	6	15	—	15
97, 98	Arteriosclerosi e gangrena . . . . .	—	—	—	5	—	5	1	1	2
96, dal 99 al 103	Altre malattie dell'apparato circolatorio . . . . .	3	—	3	2	—	2	7	1	8
	<b>VIII. - Malattie dell'apparato respiratorio . . . . .</b>	<b>400</b>	<b>17</b>	<b>417</b>	<b>989</b>	<b>51</b>	<b>1.040</b>	<b>2.062</b>	<b>113</b>	<b>2.175</b>
106	Bronchite . . . . .	88	—	88	228	9	237	432	14	446
dal 107 al 109	Polmoniti . . . . .	289	16	305	746	40	786	1.599	97	1.696
110	Pleurite non tubercolare . . . . .	1	—	1	1	—	1	2	—	2
104, 105, dal 111 al 114	Altre mal. dell'apparato respiratorio, eccettuata la tubercolosi . . . . .	22	1	23	14	2	16	29	2	31
	<b>IX. - Malattie dell'apparato digerente . . . . .</b>	<b>205</b>	<b>11</b>	<b>216</b>	<b>454</b>	<b>29</b>	<b>483</b>	<b>1.470</b>	<b>160</b>	<b>1.630</b>
117	Ulcera dello stomaco e del duodeno . . . . .	—	—	—	—	—	—	—	—	—
119	Diarrea ed enterite . . . . .	162	7	169	382	23	405	1.333	153	1.486
121	Appendicite . . . . .	—	—	—	1	—	1	—	—	—
122	Ernia, occlusione intestinale . . . . .	22	4	26	21	—	21	31	2	33
124	Cirrosi del fegato . . . . .	—	—	—	—	—	—	—	—	—
dal 125 al 127	Altre mal. del fegato e della vescichetta biliare compresi i calcoli biliari . . . . .	—	—	—	11	1	12	14	—	14
115, 116, 118, 123, 128, 129	Altre malattie dell'apparato digerente . . . . .	21	—	21	39	5	44	92	5	97
	<b>X. - Malattie dell'apparato urinario e dell'apparato genitale . . . . .</b>	—	—	—	<b>30</b>	—	<b>30</b>	<b>72</b>	<b>5</b>	<b>77</b>
dal 130 al 132	Nefriti . . . . .	—	—	—	26	—	26	62	4	66
133	Altre malattie dei reni, dei bacinetti e degli ureteri . . . . .	—	—	—	—	—	—	4	1	5
135	Malattie della vescica, esclusi i tumori . . . . .	—	—	—	2	—	2	5	—	5
136	Malattie dell'uretra, ascesso urinoso, ecc. . . . .	—	—	—	—	—	—	—	—	—
138, 139	Altre mal. degli org. genitali, non indicate come veneree . . . . .	—	—	—	2	—	2	1	—	1
	<b>XII. - Malattie della pelle e del tessuto cellulare . . . . .</b>	—	—	—	<b>15</b>	<b>1</b>	<b>16</b>	<b>65</b>	<b>12</b>	<b>77</b>
dal 151 al 153	Malattie della pelle e del tessuto cellulare . . . . .	—	—	—	15	1	16	65	12	77
	<b>XIII. - Malattie delle ossa e degli organi della locomozione . . . . .</b>	—	—	—	—	—	—	—	—	—
dal 154 al 156	Mal. delle ossa e degli org. della locomoz. eccett. la tbc e il reumatismo . . . . .	1	—	1	2	—	2	1	3	4
	<b>XIV. - Vizi di conformazione congeniti . . . . .</b>	<b>1.260</b>	<b>58</b>	<b>1.318</b>	<b>324</b>	<b>11</b>	<b>335</b>	<b>356</b>	<b>18</b>	<b>374</b>
157	Vizi di conformazione congeniti (non compresi i nati morti) . . . . .	1.260	58	1.318	324	11	335	356	18	374
	<b>XV. - Malattie particolari della prima infanzia . . . . .</b>	<b>16.380</b>	<b>835</b>	<b>17.215</b>	<b>3.763</b>	<b>246</b>	<b>4.009</b>	<b>3.918</b>	<b>328</b>	<b>4.246</b>
158	Debolezza congenita . . . . .	5.051	181	5.232	1.870	82	1.952	2.371	134	2.505
159	Nascita prematura, esclusi i nati morti . . . . .	7.912	557	8.469	1.401	129	1.530	1.154	146	1.300
160	Conseguenze del parto, esclusi i nati morti . . . . .	1.035	28	1.063	26	4	30	25	1	26
161	Altre malattie particolari della prima infanzia . . . . .	2.382	69	2.451	466	31	497	368	47	415
	<b>XVII. - Morti violente e accidentali . . . . .</b>	<b>23</b>	<b>18</b>	<b>41</b>	<b>4</b>	<b>1</b>	<b>5</b>	<b>7</b>	<b>1</b>	<b>8</b>
165	Infanticidio . . . . .	11	15	26	1	—	1	—	—	—
169, dal 171 al 195	Altre morti violente o accidentali, esclusi gli accid. di automobile . . . . .	11	3	14	3	1	4	6	1	7
97	Decessi per operazioni di guerra . . . . .	1	—	1	—	—	—	1	—	1
	<b>XVIII. - Cause di morte non determinate . . . . .</b>	<b>647</b>	<b>16</b>	<b>663</b>	<b>44</b>	<b>1</b>	<b>45</b>	<b>61</b>	<b>5</b>	<b>66</b>
199, 200	Cause non specificate o mal definite . . . . .	647	16	663	44	1	45	61	5	66
	<b>COMPLESSO . . . . .</b>	<b>19.604</b>	<b>997</b>	<b>20.601</b>	<b>6.156</b>	<b>378</b>	<b>6.534</b>	<b>8.877</b>	<b>722</b>	<b>9.599</b>

(\*) Cfr. la nota (\*) a pag. 550. — (\*\*) Cfr. la nota (\*\*) a pag. 551.  
(a) Cfr. la nota (a) a pag. 258.

vita, per cause, età e filiazione. — Italia.  
1942

ALLA MORTE

MENO DI 1 MESE			DA 1 MESE A MENO DI 1 ANNO			IN COMPLESSO			PER 10.000 NATI VIVI DELLA STESSA FILIAZIONE			NUMERI DELL'ELENCO NOSOLOGICO (Nom. intern.)
legittimi	illegittimi	TOTALE	legittimi	illegittimi	TOTALE	legittimi (*)	illegittimi (**)	TOTALE	legittimi	illegittimi	TOTALE	
12	13	14	15	16	17	18	19	20	21	22	23	
12	—	12	33	1	34	45	1	46	0,5	0,3	0,5	93
21	—	21	99	2	101	120	2	122	1,3	0,6	1,3	91, 95
6	1	7	11	—	11	17	1	18	0,2	0,3	0,2	97, 98
12	1	13	25	2	27	37	3	40	0,4	0,7	0,4	96, dal 99 al 103
<b>3.451</b>	<b>181</b>	<b>3.632</b>	<b>20.805</b>	<b>1.089</b>	<b>21.894</b>	<b>24.256</b>	<b>1.270</b>	<b>25.526</b>	<b>272,1</b>	<b>366,1</b>	<b>275,6</b>	
748	23	771	2.778	102	2.880	3.526	125	3.651	39,6	36,0	39,4	106
2.634	153	2.787	17.736	961	18.697	20.370	1.114	21.484	228,5	321,1	232,0	dal 107 al 109
4	—	4	90	16	106	94	16	110	1,1	4,6	1,2	110
65	5	70	201	10	211	266	15	281	3,0	4,3	3,0	104, 105, dal 111 al 114
<b>2.129</b>	<b>200</b>	<b>2.329</b>	<b>25.206</b>	<b>1.498</b>	<b>26.704</b>	<b>27.335</b>	<b>1.698</b>	<b>29.033</b>	<b>306,7</b>	<b>489,5</b>	<b>313,5</b>	
—	—	—	6	—	6	6	—	6	0,1	—	0,1	117
1.877	183	2.060	24.158	1.459	25.617	26.035	1.642	27.677	292,1	473,4	298,9	119
1	—	1	12	1	13	13	1	14	0,1	0,3	0,2	121
74	6	80	235	7	242	309	13	322	3,5	3,7	3,5	122
—	—	—	15	—	15	15	—	15	0,2	—	0,2	124
25	1	26	134	7	141	159	8	167	1,8	2,3	1,8	dal 125 al 127
152	10	162	646	24	670	798	34	832	9,0	9,8	9,0	115, 116, 118, 123, 128, 129
<b>102</b>	<b>5</b>	<b>107</b>	<b>931</b>	<b>54</b>	<b>985</b>	<b>1.033</b>	<b>59</b>	<b>1.092</b>	<b>11,6</b>	<b>17,0</b>	<b>11,8</b>	
88	4	92	802	36	838	890	40	930	10,0	11,5	10,0	dal 130 al 132
4	1	5	74	12	86	78	13	91	0,9	3,7	1,0	133
7	—	7	39	4	43	46	4	50	0,5	1,2	0,5	135
—	—	—	4	—	4	4	—	4	..	—	..	136
3	—	3	12	2	14	15	2	17	0,2	0,6	0,2	138, 139
<b>80</b>	<b>13</b>	<b>93</b>	<b>406</b>	<b>92</b>	<b>498</b>	<b>486</b>	<b>105</b>	<b>591</b>	<b>5,6</b>	<b>30,3</b>	<b>6,4</b>	
80	13	93	406	92	498	486	105	591	5,6	30,3	6,4	dal 151 al 153
<b>4</b>	<b>3</b>	<b>7</b>	<b>50</b>	<b>3</b>	<b>53</b>	<b>54</b>	<b>6</b>	<b>60</b>	<b>0,6</b>	<b>1,7</b>	<b>0,6</b>	
4	3	7	50	3	53	54	6	60	0,6	1,7	0,6	dal 154 al 156
<b>1.940</b>	<b>87</b>	<b>2.027</b>	<b>834</b>	<b>44</b>	<b>878</b>	<b>2.774</b>	<b>131</b>	<b>2.905</b>	<b>31,1</b>	<b>37,8</b>	<b>31,4</b>	
1.940	87	2.027	834	44	878	2.774	131	2.905	31,1	37,8	31,4	157
<b>24.061</b>	<b>1.409</b>	<b>25.470</b>	<b>5.727</b>	<b>593</b>	<b>6.320</b>	<b>29.788</b>	<b>2.002</b>	<b>31.790</b>	<b>334,2</b>	<b>577,1</b>	<b>343,3</b>	
9.292	397	9.689	4.854	365	5.219	14.146	762	14.908	158,7	219,7	161,0	158
10.467	832	11.299	603	187	790	11.070	1.019	12.089	124,2	293,8	130,5	159
1.086	33	1.119	15	3	18	1.101	36	1.137	12,4	10,4	12,3	160
3.216	147	3.363	255	38	293	3.471	185	3.656	38,9	53,3	39,5	161
<b>34</b>	<b>20</b>	<b>54</b>	<b>178</b>	<b>11</b>	<b>189</b>	<b>212</b>	<b>31</b>	<b>243</b>	<b>2,4</b>	<b>8,9</b>	<b>2,6</b>	
12	15	27	1	—	1	13	15	28	0,1	4,3	0,3	165
20	5	25	169	10	179	189	15	204	2,1	4,3	2,2	169, dal 171 al 195
2	—	2	8	1	9	10	1	11	0,1	0,3	0,1	197
<b>752</b>	<b>22</b>	<b>774</b>	<b>482</b>	<b>25</b>	<b>507</b>	<b>1.234</b>	<b>47</b>	<b>1.281</b>	<b>13,8</b>	<b>13,5</b>	<b>13,8</b>	
752	22	774	482	25	507	1.234	47	1.281	13,8	13,5	13,8	199, 200
<b>34.637</b>	<b>2.097</b>	<b>36.734</b>	<b>63.267</b>	<b>4.134</b>	<b>67.401</b>	<b>97.904</b>	<b>6.231</b>	<b>104.135</b>	<b>1.098,3</b>	<b>1.796,3</b>	<b>1.124,5</b>	

TAV. 99. — Morti nella prima settimana di vita,  
Anno

NUMERI DELL'ELENCO NOSOLOGICO (Nom. dett.)	CAUSE DI MORTE (a)	E T A					
		MENO DI 1 GIORNO		1 GIORNO		2 GIORNI	
		MF	F	MF	F	MF	F
1	2	3	4	5	6	7	8
11	Influenza . . . . .	—	—	1	1	—	—
	a) con complicazioni polmonari dichiarate . . . . .	—	—	1	1	—	—
	b) senza indicazione di complicazioni polmonari . . . . .	—	—	—	—	—	—
15	Risipola . . . . .	—	—	—	—	—	—
16	Poliomielite anteriore acuta e polioencefalite acuta . . . . .	—	—	—	—	—	—
18	Meningite cerebro-spinale epidemica . . . . .	—	—	—	—	—	—
22	Tetano . . . . .	1	1	—	—	2	1
34	Sifilide . . . . .	64	31	24	14	18	7
	a) congenita . . . . .	63	30	24	14	18	7
	c) non specificata . . . . .	1	1	—	—	—	—
36a	Setticemia non puerperale . . . . .	—	—	—	—	1	1
43	Micosi . . . . .	—	—	—	—	—	—
55b	Tumori di altri organi il cui carattere maligno non è specificato . . . . .	—	—	—	—	—	—
66d	Tetania . . . . .	2	—	2	—	5	3
67	Malattie del timo . . . . .	7	2	7	5	10	4
70b	Stati emorragici, emofilia . . . . .	—	—	—	—	—	—
81	Altre malattie del midollo spinale . . . . .	—	—	1	1	—	—
82b	Embolia o trombosi cerebrale . . . . .	1	1	—	—	—	—
86	Convulsioni . . . . .	66	24	74	31	114	55
104	Malattie delle fosse nasali e annessi . . . . .	—	—	—	—	—	—
105	Malattie della laringe . . . . .	3	3	1	—	3	2
106	Bronchite . . . . .	2	—	12	5	8	2
	a) acuta . . . . .	1	—	6	4	4	2
	c) non specificata . . . . .	1	—	6	1	4	—
107	Broncopneumonia, compresa la bronchite capillare . . . . .	12	6	29	13	55	18
111	Congestione, edema, embolia, infarto emorragico e trombosi del polmone . . . . .	2	—	2	2	1	1
115	Malattie della cavità boccale, dei suoi annessi, della faringe, delle tonsille, comprese le vegetazioni adenoidi . . . . .	—	—	—	—	—	—
116	Malattie dell'esofago . . . . .	—	—	—	—	—	—
118	Altre malattie dello stomaco (cancro eccettuato) . . . . .	—	—	—	—	1	1
119	Enteriti . . . . .	11	5	13	5	24	12
122	Ernia, occlusione intestinale . . . . .	2	2	2	2	2	2
	a) ernia . . . . .	2	2	—	—	1	1
	b) occlusione intestinale . . . . .	—	—	2	2	1	1
123	Altre malattie dell'intestino . . . . .	1	—	—	—	—	—
129	Peritonite senza causa indicata . . . . .	—	—	—	—	—	—
152	Flemmone, ascesso caldo . . . . .	—	—	—	—	1	1
153	Altre malattie della pelle, dei suoi annessi e del tessuto cellulare . . . . .	—	—	—	—	—	—
157	Vizi di conformazione congeniti (non compresi i nati morti) . . . . .	553	273	240	105	222	93
	a) idrocefalia . . . . .	56	25	10	6	10	4
	b) spina bifida e meningocele . . . . .	74	49	21	10	37	24
	c) malformazioni congenite del cuore . . . . .	192	77	125	44	113	34
	d) mostruosità . . . . .	109	62	26	13	13	6
	e) altre . . . . .	122	60	58	32	49	25
158	Debolezza congenita . . . . .	1.519	662	840	383	797	380
159	Nascita prematura (non compresi i nati morti) . . . . .	3.942	1.639	1.432	630	1.236	566
160	Conseguenze del parto (non compresi i nati morti) . . . . .	918	370	157	53	81	35
	a) con ind. di op. cesarea . . . . .	3	1	—	—	1	—
	b) senza ind. di op. cesarea . . . . .	915	369	157	53	80	35
161	Altre malattie speciali dell'infanzia . . . . .	1.426	583	439	174	344	151
	a) atelectasia . . . . .	50	23	35	10	18	7
	b) ittero dei neonati . . . . .	17	9	22	7	56	20
	c) sclerema ed altre . . . . .	1.359	551	382	157	270	124
172	Infanticidio . . . . .	21	8	1	1	1	1
	a) subito dopo la nascita . . . . .	21	8	—	—	—	—
	b) altri, prima di un anno . . . . .	—	—	1	1	1	1
179	Altri avvelenamenti accidentali acuti (eccettuati quelli da gas) . . . . .	—	—	1	1	—	—
182	Per soffocazione meccanica accidentale . . . . .	—	—	—	—	1	1
186	Per lesioni accidentali da caduta, schiacciamento, frana . . . . .	2	1	—	—	1	—
190	Per freddo eccessivo . . . . .	—	—	—	—	1	—
194b	Per altri accidenti (esclusi corpi estranei) . . . . .	2	—	—	—	—	—
195	Morte violenta, di cui la natura (accidente, omicidio) è sconosciuta . . . . .	4	1	1	1	—	—
199	Morte improvvisa . . . . .	5	3	2	2	3	1
200	Cause non specificate o mal definite . . . . .	116	57	76	25	114	50
	COMPLESSO . . . . .	8.682	3.672	3.358	1.454	3.046	1.388

(a) In questo Elenco sono indicate soltanto quelle voci e sottovoci per le quali, nell'anno 1941, si verificarono casi di morte.

per cause, età e sesso. — Italia.  
1941

ALLA MORTE

3 GIORNI		4 GIORNI		5 GIORNI		6 GIORNI		IN COMPLESSO			NUMERI DELL'ELENCO NOSOLOGICO (Nom. dett.)
MF	F	MF	F	MF	F	MF	F	M	F	MF	
9	10	11	12	13	14	15	16	17	18	19	
4	2	5	1	—	—	2	1	7	5	12	11
2	1	5	1	—	—	2	1	6	4	10	a
2	1	—	—	—	—	—	—	1	1	2	b
—	—	—	—	1	1	6	2	4	3	7	15
1	—	—	—	1	—	—	—	1	—	1	16
2	1	—	—	8	6	3	2	1	—	1	18
4	3	9	2	3	2	8	3	5	11	16	22
4	3	9	2	3	2	8	3	68	62	130	34
—	—	—	—	3	—	8	3	68	61	129	a
—	—	—	—	—	—	—	—	—	1	1	c
1	1	1	—	2	1	—	—	2	3	5	36 a
1	1	—	—	1	1	1	—	1	2	3	43
3	—	2	—	3	1	1	1	—	1	1	55 b
2	1	3	—	5	1	1	—	13	4	17	65 d
—	—	—	—	2	—	—	—	21	14	35	67
—	—	—	—	—	—	—	—	2	—	2	70 b
—	—	—	—	—	—	—	—	—	1	1	81
1	1	—	—	—	—	—	—	—	2	2	82 b
88	42	56	22	46	19	58	23	286	216	502	86
1	—	—	—	2	—	—	—	1	—	1	104
1	—	2	—	2	2	5	4	6	11	17	105
21	11	11	5	15	8	31	17	52	48	100	106
17	9	8	4	14	8	19	10	32	37	69	a
4	2	3	1	1	—	12	7	20	11	31	c
47	16	42	16	47	20	73	38	178	127	305	107
1	1	—	—	2	1	1	—	4	5	9	111
—	—	—	—	1	—	1	—	2	—	2	115
—	—	—	—	—	—	2	—	1	—	2	116
21	8	2	2	—	—	2	1	1	4	5	118
3	—	30	14	34	14	30	15	90	73	163	119
1	—	2	1	3	1	2	1	7	9	16	122
2	—	—	—	1	1	—	—	1	4	5	a
—	—	2	1	2	—	2	1	6	5	11	b
—	—	—	—	—	—	—	—	—	—	—	—
—	—	1	—	—	—	1	—	1	—	1	123
—	—	—	—	1	1	—	—	2	—	2	129
—	—	—	—	1	—	—	—	—	2	2	152
145	67	126	60	88	38	93	38	3	1	4	153
10	4	4	4	2	1	—	—	48	44	92	a
21	9	28	15	17	8	21	10	94	125	219	b
63	28	40	15	31	15	29	15	365	228	593	c
3	1	2	—	1	1	1	1	71	84	155	d
48	25	52	26	37	13	42	12	215	193	408	e
677	307	462	214	385	186	320	147	2.721	2.279	5.000	158
681	331	454	207	393	198	318	132	4.753	3.703	8.456	159
42	14	29	8	14	6	10	3	762	489	1251	160
—	—	—	—	—	—	—	—	5	1	4	a
42	14	29	8	14	6	10	3	759	488	1.247	b
277	111	181	65	167	79	135	56	1.750	1.219	2.969	161
11	3	5	2	4	2	4	—	80	47	127	a
66	20	66	22	53	21	34	12	203	111	314	b
200	88	110	41	110	56	97	44	1.467	1.061	2.528	c
—	—	—	—	—	—	—	—	—	—	—	—
—	—	—	—	—	—	—	—	13	10	23	172
—	—	—	—	—	—	—	—	13	8	21	a
—	—	—	—	—	—	—	—	—	2	2	b
—	—	—	—	—	—	—	—	—	1	1	179
—	—	—	—	—	—	—	—	—	1	1	182
—	—	—	—	—	—	—	—	2	1	3	186
2	1	—	—	—	—	—	—	3	1	4	190
—	—	1	1	—	—	1	1	2	2	4	194 b
—	—	—	—	—	—	—	—	3	2	5	195
4	1	1	1	1	—	—	—	8	8	16	199
96	44	86	33	72	34	20	9	328	252	580	200
2.126	964	1.506	652	1.298	620	1.128	497	11.897	9.247	21.144	

## Segue Tav. 99. — Morti nella prima settimana di vita, Anno

NUMERI DELL'ELENCO NOSOLOGICO (Nom. dett.)	CAUSE DI MORTE (a)	ETA					
		MENO DI 1 GIORNO		1 GIORNO		2 GIORNI	
		MF	F	MF	F	MF	F
1	2	3	4	5	6	7	8
6	Meningite cerebro-spinale epidemica (meningococcica)	1	—	—	—	1	—
10	Difterite	—	—	—	—	—	—
11	Risipola	—	—	1	1	—	—
12	Tetano	1	—	2	2	—	—
24	Infez. purulenta e settic. (non dipend. dalla gravid. parto e puerp.)	—	—	—	—	—	—
	a) setticemia	—	—	—	—	—	—
	d) colibacillosi generalizzata	—	—	—	—	—	—
30 d	Altre forme di sifilide	46	22	12	4	12	5
33	Influenza (grippe)	2	2	—	—	—	—
	a) con complicazioni respiratorie dichiarate	1	1	—	—	—	—
	b) senza complicazioni respiratorie dichiarate	1	1	—	—	—	—
36	Poliomielite anteriore acuta e polioencefalite acuta	1	—	1	1	—	—
43	Micosi	1	—	—	—	—	—
57 e	Tumori, di altri organi e non specificati, il cui carattere maligno o non maligno non è specificato	3	2	—	—	—	—
64	Malattie del timo	7	5	13	6	1	—
72 b	Emofilia	—	—	—	—	1	—
82	Malattie del midollo spinale	1	—	1	—	—	—
83	Lesioni intracraniche d'origine vascolare	3	—	1	—	—	—
	b) embolia e trombos cerebrale	—	—	1	—	—	—
	d) emiplegia ed altre paralisi da cause non specificate	2	—	—	—	—	—
	e) altre lesioni intracraniche	1	—	—	—	—	—
86	Convulsioni	70	28	86	34	109	43
89 a	Otite e altre mal. dell'orecchio senza indicaz. d'affezione mastoidea	—	—	1	—	—	—
101	Malattie del sistema linfatico	—	—	—	—	—	—
103	Altre malattie dell'apparato circolatorio	1	1	—	—	1	—
105	Malattie della laringe	—	—	1	1	1	1
106	Bronchite	7	2	7	4	7	3
	a) acuta	4	2	3	1	4	1
	c) non specificata	3	—	4	3	3	2
107	Broncopolmonite	22	10	27	12	27	6
110 b	Altre forme di pleurite e pleurite senza altra indicazione	—	—	—	—	—	—
111	Congestione cronica o non specificata, edema, embolia, infarto emorragico e trombos del polmone	4	1	4	2	6	3
	b) edema acuto del polmone	—	—	—	—	1	1
	c) congestione cronica o non specificata del polmone	4	1	4	2	5	2
114 d	Ascesso del polmone	—	—	—	—	—	—
115	Malattie della cavità boccale, dei suoi annessi, della faringe e delle amigdale, comprese le vegetazioni adenoidi	—	—	—	—	—	—
	a) affezioni dei denti e delle gengive	—	—	—	—	—	—
	c) altre affezioni delle amigdale e della faringe	—	—	—	—	—	—
118	Altre malattie dello stomaco	1	1	1	—	1	—
119	Diarrea ed enterite	19	10	10	4	27	13
122	Ernia, occlusione intestinale	—	—	1	—	7	2
	a) ernia	—	—	—	—	4	—
	b) occlusione intestinale	—	—	1	—	3	2
123 b	Altre malattie dell'intestino	—	—	1	1	—	—
129	Peritonite senza causa indicata	—	—	—	—	1	—
156 b	Malattie di altri organi della locomozione	—	—	—	—	—	—
157	Vizi di conformazione congeniti	535	241	220	92	192	83
	a) idrocefalia congenita	47	19	10	5	9	6
	b) spina bifida e meningocele	63	36	19	10	33	16
	c) malformazioni congenite del cuore	208	79	124	50	95	39
	d) mostrosità	105	62	23	8	7	5
	e) stenosi congenita del piloro	1	—	—	—	3	1
	f) fessura del palato, becco di lepre	17	5	11	4	8	4
	g) imperforazione dell'ano	7	2	7	2	8	—
	i) altre malformazioni congenite specificate	51	21	15	8	23	9
	j) malformazioni congenite non specificate	36	17	11	5	6	3
158	Debolezza congenita	1.513	665	909	433	900	403
159	Nascita prematura (non compresi i nati-morti)	3.997	1.699	1.414	596	1.206	536
160	Conseguenze del parto (non compresi i nati-morti)	775	297	112	38	96	34
	a) emorragia intra-cranica o spinale	65	25	27	9	36	13
	b) altre lesioni intra-craniche o spinali	5	2	—	—	—	—
	c) altre lesioni dovute al parto	705	270	85	29	60	21
161	Altre malattie particolari della prima infanzia	1.251	493	337	136	261	96
	a) asfissia durante o dopo la nascita	1.147	454	252	104	123	49
	b) intossicazione da tossiemia materna	32	14	5	2	4	2
	c) infezioni	3	—	6	—	6	1
	d) melena dei neonati	8	1	14	8	13	5
	e) altre malattie specificate	61	24	60	22	115	39
165	Infanticidi	21	7	3	2	—	—
178	Assorbimento accidentale di gas tossici	—	—	—	—	—	—
181	Ustione accidentale (diversa da quella per incendio)	—	—	—	—	—	—
182	Soffocazione meccanica accidentale	1	—	—	—	—	—
183	Annegamento accidentale	1	1	—	—	—	—
190	Freddo eccessivo	2	1	—	—	1	1
195	Altri accidenti	2	1	—	—	—	—
	c) mancanze di cure (neonati)	1	1	—	—	—	—
	d) altri e non specificati	1	—	—	—	—	—
197 c	Altre cause dovute ad operazioni di guerra	—	—	—	—	—	—
199	Morte improvvisa	8	4	2	1	5	—
200	Cause non specificate o mal definite	192	89	103	40	108	40
	a) cause mal definite	47	21	24	8	21	7
	b) « trovato morto » causa sconosciuta	138	63	75	30	81	30
	c) altri decessi da cause sconosciute o non specificate	7	5	4	2	6	3
	COMPLESSO	8.488	3.582	3.270	1.410	2.971	1.269

(a) In questo Elenco sono indicate soltanto quelle voci e sottovoci per le quali, nell'anno 1942, si verificarono casi di morte.

per cause, età e sesso. — Italia.  
1942

ALLA MORTE

3 GIORNO		4 GIORNI		5 GIORNI		6 GIORNI		IN COMPLESSO			NUMERI DELL'ELENCO NOSOLOGICO (Nom. dett.)	
MF	F	MF	F	MF	F	MF	F	M	F	MF		
9	10	11	12	13	14	15	16	17	18	19		20
—	—	—	—	—	—	—	—	—	—	—	—	6
2	1	1	—	1	1	2	1	2	4	2	1	10
2	1	3	—	5	—	7	—	15	5	20	7	11
2	1	—	—	1	—	2	—	3	2	5	12	12
1	—	—	—	1	—	2	—	3	1	4	24	a
1	—	—	—	—	—	—	—	—	—	—	4	d
8	4	8	5	9	4	14	4	61	48	109	30	d
—	—	3	—	3	—	2	—	8	2	10	33	a
—	—	3	—	1	—	2	—	5	1	6	33	a
—	—	—	—	1	—	—	—	3	1	4	36	b
—	—	1	1	—	—	1	1	1	2	3	43	36
—	—	—	—	—	—	—	—	—	—	—	—	43
5	2	5	3	6	2	1	1	19	2	38	57	e
—	—	—	—	—	—	—	—	2	19	2	64	a
2	1	—	1	—	—	—	—	2	—	2	72	b
2	1	1	—	—	—	—	—	5	2	7	82	a
—	—	—	—	—	—	—	—	2	1	3	83	b
—	—	—	—	—	—	—	—	2	1	3	83	d
74	31	53	19	59	26	64	30	304	211	515	86	e
1	1	—	—	—	—	—	—	1	1	1	89	a
—	—	3	1	—	—	—	—	1	1	2	101	a
12	7	13	8	18	12	24	6	46	42	88	103	103
11	6	11	7	13	7	16	4	33	28	61	105	a
1	1	2	1	5	5	9	2	13	14	27	106	a
31	11	51	18	55	25	92	38	185	120	305	107	c
—	—	1	—	—	—	—	—	1	—	1	110	b
—	—	—	—	—	—	2	1	10	7	17	111	b
—	—	—	—	—	—	—	—	—	1	1	111	b
1	1	—	—	—	—	—	—	—	6	16	114	d
—	—	—	—	—	—	—	—	—	1	1	114	d
—	—	1	—	1	—	2	1	3	1	4	115	a
—	—	1	—	1	—	1	—	2	—	2	115	a
2	—	1	1	1	1	1	1	1	1	2	118	c
21	9	23	7	27	12	42	22	92	77	169	118	118
4	—	5	1	5	3	4	1	8	4	12	119	119
1	—	2	—	—	—	—	—	19	7	26	122	a
3	—	3	1	5	3	4	1	7	—	7	122	a
—	—	—	—	—	—	—	—	12	7	19	123	b
1	—	1	—	—	—	1	1	1	1	2	123	b
127	57	84	29	86	36	74	34	746	572	1.318	129	129
5	3	—	—	1	1	—	—	40	34	74	156	b
19	12	15	4	17	8	12	7	85	93	178	157	a
58	22	38	14	34	14	28	13	354	231	585	157	a
4	1	2	—	5	—	—	—	64	76	140	157	c
7	3	4	1	6	5	6	1	11	3	14	157	d
5	2	10	3	13	2	13	5	34	25	59	157	e
21	10	10	4	7	5	10	4	47	16	63	157	f
7	4	2	2	3	1	3	1	76	61	137	157	g
655	332	473	244	409	170	373	176	35	33	68	157	i
679	314	433	203	413	182	327	145	2.809	2.423	5.232	158	158
34	13	21	13	13	3	12	5	4.794	3.675	8.469	159	159
15	4	8	4	5	1	4	2	660	403	1.063	160	160
—	—	1	1	—	—	—	—	102	58	160	160	a
19	9	12	8	8	2	8	8	3	3	6	160	b
201	77	150	63	134	66	117	47	555	342	897	161	c
73	25	38	15	29	17	25	9	1.473	978	2.451	161	a
3	3	3	1	3	1	4	—	1.016	671	1.687	161	b
8	2	7	4	7	4	5	2	32	22	54	161	c
16	6	12	9	7	5	10	3	28	14	42	161	d
101	45	90	34	88	39	73	33	45	37	80	165	e
1	—	—	—	—	—	1	—	354	234	588	165	a
—	—	—	—	—	—	—	—	17	9	26	165	b
—	—	—	—	—	—	—	—	1	—	1	178	178
—	—	—	—	—	—	—	—	1	—	1	181	181
—	—	—	—	—	—	—	—	1	1	1	182	182
2	1	1	—	1	1	1	—	—	2	1	183	183
—	—	—	—	—	—	—	—	5	2	7	190	190
2	—	—	—	—	—	—	—	2	—	2	195	a
—	—	—	—	—	—	—	—	3	—	3	195	b
3	—	—	—	—	—	—	—	1	—	1	197	c
88	38	67	35	68	38	16	9	15	6	21	199	199
14	8	13	7	6	3	7	3	353	289	642	200	a
68	28	50	25	58	32	8	5	75	57	132	200	b
6	2	4	3	4	3	1	1	265	213	478	200	c
1.958	901	1.406	652	1.319	583	1.189	527	11.677	8.924	20.601	—	—

## CAPITOLO VIII — MORTI VIOLENTE (accidentali, omicidi, suicidi).

TAV. 100. — Mortalità per cause violente. — Italia e Regioni.

REGIONI	PER 100.000 ABITANTI			NUMERI INDICI					PER 100.000 ABITANTI			NUMERI INDICI				
	1900-1902	1935-1937 (*)	1940-1942 (**)	Mortalità triennio 1900-02 = 100		Mortalità in Italia = 100			1900-1902	1935-1937	1940-1942	Mortalità triennio 1900-02 = 100		Mortalità in Italia = 100		
				1935-1937	1940-1942	1900-1902	1935-1937	1940-1942				1935-1937	1940-1942	1900-1902	1935-1937	1940-1942
1	2	3	4	5	6	7	8	9	10	11	12	13	14	15	16	17
	<b>Cause violente accidentali (1)</b>									<b>Omicidio e infanticidio (2)</b>						
Piemonte . . . . .	36,1	38,7	41,2	107	114	112	116	125	7,2	1,4	1,0	53	36	68	76	81
Liguria . . . . .	35,1	34,6	35,9	99	102	109	103	109	2,2	1,1	0,8	50	35	55	57	64
Lombardia . . . . .	32,6	38,2	35,4	117	109	101	114	107	1,4	1,0	0,6	67	42	36	50	49
Venezia Tridentina . . . . .	—	55,5	48,8	—	—	—	166	148	—	1,6	0,9	—	—	—	86	74
Veneto . . . . .	29,1	33,4	32,7	115	112	90	107	99	1,1	0,9	0,6	75	54	28	47	49
Venezia Giulia e Zara . . . . .	—	46,8	60,6	—	—	—	140	184	—	2,8	3,2	—	—	—	147	267
Emilia . . . . .	29,8	34,8	29,4	117	99	92	104	89	1,9	1,0	0,6	53	33	47	53	50
Toscana . . . . .	28,4	31,3	30,9	110	109	88	94	94	2,4	0,9	0,5	37	22	59	45	43
Marche . . . . .	33,1	31,5	28,4	95	86	103	94	86	3,2	1,1	0,8	34	26	81	58	69
Umbria . . . . .	36,9	39,9	34,4	108	93	114	119	105	2,8	1,6	0,5	55	19	71	82	44
Lazio . . . . .	34,5	35,7	34,5	103	100	107	107	105	6,5	1,6	1,2	25	18	162	87	95
Abruzzi e Molise . . . . .	35,7	31,4	28,5	88	80	111	94	87	5,5	2,3	1,1	42	20	138	123	90
Campania . . . . .	34,6	29,4	30,9	85	89	107	88	94	7,0	3,1	2,0	45	29	175	166	169
Puglie . . . . .	29,7	26,0	28,1	88	95	92	78	86	5,3	2,2	1,5	41	28	132	114	120
Lucania . . . . .	46,5	32,5	29,4	70	63	144	97	89	5,6	4,3	2,8	76	49	141	226	230
Calabrie . . . . .	34,3	28,9	26,8	84	78	106	86	82	8,0	5,6	2,8	70	35	200	295	229
Sicilia . . . . .	28,7	24,7	24,1	86	84	89	74	73	7,8	2,8	1,8	35	24	195	145	152
Sardegna . . . . .	29,5	32,3	41,4	110	140	91	97	126	4,8	4,5	2,5	93	51	121	236	206
ITALIA (a) . . . . .	32,3	33,4	32,9	101	102	100	100	100	4,0	1,9	1,2	47	30	100	100	100

TAV. 101. — Morti per omicidio e infanticidio (2) secondo il mezzo o modo di uccisione. — Italia.

REGIONI	MEZZI O MODI DI UCCISIONE															
	1937	1938	1939	1940	1941	1942										
1	2	3	4	5	6	7										
Piemonte . . . . .	9,3	12,0	9,1	129	98	150	156	167								
Liguria . . . . .	8,9	11,7	7,3	132	81	143	152	133								
Lombardia . . . . .	6,5	7,8	5,1	120	78	104	101	93								
Venezia Tridentina . . . . .	—	9,6	5,0	—	—	—	124	91								
Veneto . . . . .	6,6	7,1	4,7	107	72	106	92	87								
Venezia Giulia e Zara . . . . .	—	16,3	12,3	—	—	—	211	226								
Emilia . . . . .	9,6	12,3	8,9	128	93	155	160	164								
Toscana . . . . .	7,7	8,2	6,6	106	85	124	106	121								
Marche . . . . .	7,0	6,4	4,2	91	61	113	83	78								
Umbria . . . . .	7,5	8,3	6,9	110	91	121	107	126								
Lazio . . . . .	9,7	6,2	4,8	65	49	155	81	88								
Abruzzi e Molise . . . . .	4,0	5,4	3,1	134	79	64	69	58								
Campania . . . . .	3,9	5,0	3,7	129	95	62	65	67								
Puglie . . . . .	3,7	4,8	3,4	130	94	59	62	63								
Lucania . . . . .	3,0	5,0	4,0	166	133	48	64	73								
Calabrie . . . . .	2,1	3,0	2,2	143	106	34	39	41								
Sicilia . . . . .	3,6	6,1	3,9	170	108	57	78	71								
Sardegna . . . . .	4,8	6,2	5,3	129	112	77	80	98								
ITALIA (a) . . . . .	6,2	7,7	5,4	120	87	100	100	100								
								<b>Maschi</b>								
								251	279	230	157	162	236			
								166	138	126	96	73	89			
								76	71	52	37	36	62			
								2	6	5	6	2	8			
								25	19	20	19	9	12			
								29	11	41	33	30	43			
								TOTALE . . . . . (b)549 (b)524 (b)474 (b)388 (c)312 (c)450								
								<b>Femmine</b>								
								83	86	75	69	65	65			
								46	57	52	45	34	45			
								30	26	21	13	14	15			
								8	8	5	3	2	4			
								34	26	22	31	13	16			
								16	11	15	17	22	12			
								TOTALE . . . . . 217 214 190 178 150 157								
								<b>Complesso</b>								
								334	365	305	266	227	301			
								212	195	178	141	107	134			
								106	97	73	50	50	77			
								10	14	10	9	4	12			
								59	45	42	50	22	28			
								45	22	56	50	52	55			
								TOTALE . . . . . (b)766 (b)738 (b)664 (b)566 (c)462 (c)607								

(\*) Esclusi, nel 1936, le vittime dovute ad alluvione, nel 1936, le vittime del terremoto avvenuto il 18 ottobre ed un morto per nubifragio e nel 1937, due morti per ciclone e nubifragio. — (\*\*) Esclusi, nel 1940, un morto per alluvione, un morto per terremoto ed uno per ciclone e nel 1942 dieci morti per cataclisma.

(a) Cfr. la nota (e) a pag. 194. — (b) Esclusi gli omicidi avvenuti in conflitto con la forza pubblica. — (c) Sono compresi gli omicidi avvenuti in conflitto con la forza pubblica.

(1) Compresi i decessi per causa violenta la cui natura (suicidio, omicidio, accidente) è sconosciuta. — (2) Per infanticidio s'intende l'uccisione di bambini in età inferiore ad 1 anno.

TAV. 102. — Morti per cause accidentali, secondo il mese di morte 1942 (a). — Italia.

CAUSE DI MORTE	GENNAIO	FEBBRAIO	MARZO	APRILE	MAGGIO	GIUGNO	LUGLIO	AGOSTO	SETTEMBRE	OTTOBRE	NOVEMBRE	DICEMBRE	TOTALE
	2	3	4	5	6	7	8	9	10	11	12	13	14
Accidenti dovuti a ferrovie e tranvie	59	52	42	38	50	62	50	61	71	65	96	74	720
Accidenti d'automobile . . . . .	69	57	67	78	81	85	94	117	103	84	100	116	1.051
Altri accidenti di trasporto su vie o strade, non compresi gli accidenti d'automobili . . . . .	55	60	69	81	98	103	105	103	105	118	117	104	1.118
Accidenti da trasporti per acqua . .	1	1	1	—	—	1	—	—	—	—	—	—	4
Accidenti da trasporti aerei . . . .	13	34	11	23	52	16	21	19	22	26	30	52	319
Accidenti nelle miniere e cave . . .	6	16	16	4	14	20	11	23	12	16	9	7	154
Accidenti agricoli e forestali . . . .	14	12	25	17	35	44	44	44	68	86	61	53	503
Accidenti causati da macchine . . .	12	2	1	2	5	6	14	3	3	10	13	12	83
Avvelenamenti da alimenti . . . . .	5	1	1	2	13	4	13	4	7	19	9	9	87
Assorbimento accidentale e di gas tossici . . . . .	50	28	28	26	26	12	15	8	19	48	42	55	357
Altri avvel. accid. acuti, esclusi quelli da gas . . . . .	9	9	8	14	11	29	26	22	19	11	13	12	183
In seguito ad incendi . . . . .	10	10	2	—	2	5	8	10	4	2	9	7	69
Ustione accidentale (diversa da quella per incendi) . . . . .	237	186	141	111	81	73	119	93	148	137	166	165	1.657
Soffocazione meccanica accidentale .	13	11	3	9	5	3	8	13	10	12	13	13	113
Annegamento accidentale . . . . .	50	58	95	107	132	204	314	257	129	94	63	116	1.619
Traumatismo accid. causato da armi da fuoco . . . . .	28	23	15	8	23	24	23	37	36	23	20	25	285
Traumatismo accid. da strumenti da punta o taglio. . . . .	1	—	3	1	2	2	5	1	—	1	—	2	18
Traum. accid. per caduta, schiacciamenti, frana, ecc. . . . .	244	261	242	254	221	274	285	315	292	284	289	349	3.310
Cataclisma . . . . .	—	—	—	—	—	7	—	—	—	—	—	3	10
Violenze di animali . . . . .	2	7	11	9	10	12	12	9	11	17	12	4	116
Fame o sete . . . . .	—	—	—	1	—	—	—	—	—	—	—	—	1
Freddo eccessivo . . . . .	192	113	11	11	2	1	—	2	2	3	20	50	407
Calore eccessivo . . . . .	—	—	1	—	9	15	28	19	8	2	—	—	82
Fulmine . . . . .	1	3	2	4	3	33	24	26	67	13	8	3	187
Altri accidenti dovuti a corrente elettrica . . . . .	10	11	7	11	21	17	35	21	32	20	20	11	216
Morsi o punture d'animali velenosi.	—	—	—	—	3	5	—	1	1	—	2	—	12
Altri accidenti. . . . .	231	186	214	185	217	287	317	309	256	281	252	263	2.998
COMPLESSO . . . . .	1.312	1.141	1.016	996	1.116	1.344	1.571	1.517	1.425	1.372	1.364	1.505	15.679

TAV. 103. — Morti per infanticidio secondo il mezzo o il modo di uccisione (\*). — Italia.

MEZZI O MODI DI UCCISIONE	1937			1938			1939			1940			1941			1942		
	M	F	MF	M	F	MF	M	F	MF	M	F	MF	M	F	MF	M	F	MF
1	2	3	4	5	6	7	8	9	10	11	12	13	14	15	16	17	18	19
Arma da fuoco . . . . .	—	—	—	—	—	—	1	—	1	—	—	—	—	—	—	—	—	—
Arma da punta e da taglio . . . .	—	—	—	—	—	—	1	—	1	—	—	—	1	3	4	1	1	2
Arma o corpo contundente . . . .	2	—	2	1	1	2	—	—	—	—	—	—	3	2	5	1	—	1
Annegamento . . . . .	—	4	4	2	4	6	—	2	2	2	2	4	2	1	3	4	2	6
Strangolamento o impiccamento .	8	9	17	12	10	22	13	5	18	9	12	21	6	5	11	10	5	15
Altri mezzi o mezzi non indicati.	9	6	15	4	4	8	4	2	6	1	6	7	5	4	9	3	1	4
TOTALE . . . . .	19	19	38	19	19	38	19	9	28	12	20	32	17	15	32	19	9	28

(a) Per l'anno 1941 non è stato eseguito lo spoglio per mesi e singole cause accidentali.  
 (\*) Per infanticidio s'intende l'uccisione di bambini in età inferiore ad 1 anno.

TAV. 104. — Morti per infortuni causati da mezzi mec

MEZZI DI TRASPORTO	PIEMONTE		LIGURIA		LOMBARDIA		VENEZIA TRIDENTINA		VENETO		VENEZIA GIULIA E ZARA		EMILIA		TOSCANA		MARCHE	
	MF	F	MF	F	MF	F	MF	F	MF	F	MF	F	MF	F	MF	F	M	MF
1	2	3	4	5	6	7	8	9	10	11	12	13	14	15	16	17	18	19
Automobile . . . . .	46	9	25	9	105	17	11	2	42	10	22	1	35	3	28	4	10	3
Motocicletta . . . . .	5	—	—	—	6	—	1	—	8	1	7	1	1	—	4	—	5	—
Ferrovia . . . . .	57	8	19	1	118	12	18	3	61	6	14	—	54	12	46	5	8	2
Tramvia . . . . .	58	10	15	1	96	20	—	—	12	7	10	2	4	1	20	8	3	—
Autocarro . . . . .	25	1	8	2	49	9	4	1	20	3	9	2	25	3	10	2	5	1
Bicicletta . . . . .	35	5	4	—	56	12	11	2	24	5	18	5	24	6	25	5	14	3
Ascensore . . . . .	2	—	—	—	2	1	—	—	—	—	—	—	2	1	—	—	—	—
Velivolo . . . . .	10	—	2	—	22	—	9	—	33	—	8	—	17	—	12	—	3	—
di cui per precipitazione . . . . .	8	—	2	—	13	—	7	—	33	—	8	—	11	—	10	—	3	—
Teleferica . . . . .	5	1	1	—	3	—	—	—	4	—	—	—	—	—	1	1	—	—
Funicolare . . . . .	—	—	—	—	1	—	—	—	—	—	—	—	—	—	—	—	—	—
TOTALE . . . . .	243	34	74	13	458	71	54	8	204	32	88	11	162	26	146	25	48	9
Per 100.000 abitanti . . . . .	6,8	—	4,8	—	7,5	—	8,2	—	4,6	—	8,6	—	4,7	—	4,8	—	3,6	—

TAV. 105. — Morti per infortuni causati da mezzi meccanici

MEZZI DI TRASPORTO	ROMA	MILANO	NAPOLI	TORINO	GENOVA	PALERMO	FIRENZE	BOLOGNA	VENEZIA	CATANIA	TRIESTE
	2	3	4	5	6	7	8	9	10	11	12
1	2	3	4	5	6	7	8	9	10	11	12
Automobile . . . . .	53	45	19	14	11	5	2	11	—	16	6
Motocicletta . . . . .	1	2	1	1	—	—	1	—	1	—	—
Ferrovia . . . . .	12	16	26	7	7	1	3	3	7	4	4
Tramvia . . . . .	31	65	32	48	14	1	18	3	—	3	7
Autocarro . . . . .	12	16	11	6	7	—	3	3	1	—	1
Bicicletta . . . . .	17	17	1	9	1	1	4	2	1	1	15
Ascensore . . . . .	—	1	1	—	—	—	—	2	—	—	—
Velivolo . . . . .	29	—	5	4	—	1	—	4	1	—	—
di cui per precipitazione . . . . .	28	—	5	3	—	—	—	4	1	—	—
TOTALE . . . . .	155	162	96	89	40	9	31	28	11	24	33
Per 100.000 abitanti . . . . .	11,3	13,0	10,3	12,6	6,0	2,1	8,8	8,7	3,9	9,3	12,8

(a) Per l'anno 1942, cfr. la Tav. 82 a pag. 306.

(b) Cfr. la nota (3) a pag. 6.

canici di trasporto, 1941 (a) — Italia e Regioni.

UMBRIA		LAZIO		ABRUZZI E MOLISE		CAMPANIA		PUGLIE		LUCANIA		CALABRIE		SICILIA		SARDEGNA		ITALIA		
MF	F	MF	F	MF	F	MF	F	MF	F	MF	F	MF	F	MF	F	MF	F	M	F	MF
20	21	22	23	24	25	26	27	28	29	30	31	32	33	34	35	36	37	38	39	40
3	—	66	12	10	1	28	3	29	4	1	—	2	1	50	11	20	4	439	94	533
—	—	3	—	1	—	4	1	3	2	—	—	1	—	4	—	3	—	51	5	56
13	3	30	5	17	4	83	11	39	3	3	—	28	5	25	2	10	1	560	83	643
1	—	31	5	1	—	39	7	1	—	1	—	—	—	7	1	4	1	240	63	303
2	—	17	3	5	—	16	3	18	3	3	—	4	1	9	—	5	1	199	35	234
6	2	22	4	9	—	7	—	8	3	—	—	4	—	8	—	7	2	228	54	282
—	—	—	—	1	—	1	—	—	—	—	—	—	—	—	—	1	—	7	2	9
8	—	39	—	—	—	7	—	13	—	—	—	—	—	3	—	3	—	189	—	189
4	—	38	—	—	—	7	—	13	—	—	—	—	—	2	—	2	—	161	—	161
—	—	—	—	—	—	—	—	—	—	—	—	1	—	—	—	—	—	13	2	15
—	—	—	—	—	—	—	—	—	—	—	—	1	—	—	—	—	—	2	—	2
<b>33</b>	<b>5</b>	<b>208</b>	<b>29</b>	<b>44</b>	<b>5</b>	<b>185</b>	<b>25</b>	<b>111</b>	<b>15</b>	<b>8</b>	—	<b>41</b>	<b>7</b>	<b>106</b>	<b>14</b>	<b>53</b>	<b>9</b>	<b>1.928</b>	<b>338</b>	<b>2.266</b>
4,4	—	7,0	—	2,7	—	4,7	—	3,9	—	1,4	—	2,2	—	2,5	—	4,7	—	8,7	1,5	5,0

di trasporto, 1941. — Comuni con più di 100.000 abitanti al 31 dicembre 1941.

BARI	MESSINA	VERONA	PADOVA	TARANTO	BRESCIA	LIVORNO	REGGIO DI CALABRIA	FERRARA	CAGLIARI	LA SPEZIA	APUANIA (b)	MODENA	REGGIO NELL'EMILIA	TOTALE
13	14	15	16	17	18	19	20	21	22	23	24	25	26	27
8	6	6	4	2	4	1	1	2	5	1	2	—	1	225
—	—	—	—	—	1	—	—	—	1	—	—	—	—	9
3	3	5	1	3	2	3	2	1	3	—	2	6	3	127
1	2	1	—	—	3	—	—	—	4	1	—	—	—	234
1	—	2	2	3	2	1	—	2	3	—	—	1	1	78
—	—	—	3	2	2	—	1	1	2	—	—	1	—	81
—	—	—	—	—	—	—	—	—	—	—	—	—	—	4
—	—	—	—	—	—	—	—	—	—	1	—	—	3	48
—	—	—	—	—	—	—	—	—	—	1	—	—	3	45
<b>13</b>	<b>11</b>	<b>14</b>	<b>10</b>	<b>10</b>	<b>14</b>	<b>5</b>	<b>4</b>	<b>6</b>	<b>18</b>	<b>3</b>	<b>4</b>	<b>8</b>	<b>8</b>	<b>806</b>
5,8	5,4	8,7	6,7	7,3	10,4	3,7	3,1	4,7	15,0	2,5	3,5	7,6	7,9	9,2

TAV. 106. — Morti per infortuni causati da mezzi meccanici di trasporto. — Comuni con più di 100.000 abitanti al 31 dicembre 1942. Anno 1942

MUM. DELL'ELENCO NOSOLOGICO (Nom. dett.)	MEZZI DI TRASPORTO	ROMA	MILANO	NAPOLI	TORINO	GENOVA	PALERMO	FIRENZE	BOLOGNA	VENEZIA	CATANIA	TRIESTE	BARI	MESSINA	VERONA	PADOVA	TARANTO	BRESCIA	LIVORNO	REGGIO DI CABBRIA	FERRARA	CAGLIARI	LA SPEZIA	APUNIA (*)	MODENA	REGGIO NELL'EMILIA	TOTALE	MUM. DELL'ELENCO NOSOLOGICO (Nom. dett.)
		3	4	5	6	7	8	9	10	11	12	13	14	15	16	17	18	19	20	21	22	23	24	25	26	27	28	
169	Accidenti dovuti a ferrovie e tranvie . . .	22	17	39	11	3	—	6	15	7	2	7	6	2	10	1	11	5	5	3	2	2	6	—	5	2	189	169
170	Accidenti d'automobile	86	47	62	27	15	9	9	16	5	34	15	8	6	11	4	7	6	6	2	6	11	1	5	7	409	170	
	a) collisioni con treni	—	1	—	—	—	—	—	—	—	—	—	—	—	—	—	—	—	—	—	—	—	—	—	—	—	1	a
	b) collisioni con vett. tranviarie . . . . .	3	1	—	—	—	—	—	—	—	—	—	—	—	—	—	—	—	—	—	—	—	—	—	—	—	5	b
	c) altri accid. d'aut. tranviarie . . . . .	85	45	62	27	15	9	9	16	5	34	15	8	6	11	4	7	6	1	2	6	11	1	5	7	403	c	
171	Altri accidenti di trasporto su vie e strade, non compresi gli accid. d'autom. . . . .	58	93	84	66	28	5	17	18	—	7	9	8	7	5	3	4	5	3	2	4	20	4	2	1	1	454	171
	a) accid. dovuti a tranvie su vie o strade . . . . .	42	68	57	53	12	—	11	9	—	2	8	5	4	—	2	1	2	—	—	—	7	2	1	—	—	286	a
	b) tutti gli altri accid. di traspo. su vie o strade . . . . .	16	25	27	13	16	5	6	9	—	5	1	3	3	5	1	3	3	3	2	4	13	2	1	1	1	168	b
172	Accidenti da trasporti per acqua . . . . .	—	—	—	—	—	—	—	—	—	—	1	—	—	—	—	—	—	—	—	—	—	—	—	—	—	1	172
173	Accidenti da trasporti aerei . . . . .	47	3	35	12	—	—	7	6	3	3	—	1	1	—	—	1	—	—	—	—	—	—	—	6	7	132	173
	TOTALE . . . . .	213	160	220	116	46	14	39	55	15	46	32	23	16	26	8	23	16	14	7	12	33	11	7	19	14	1.185	
	Per 100.000 abitanti . . . . .	15,0	12,8	23,6	16,4	6,9	3,2	11,0	17,0	5,2	17,7	12,5	10,0	7,8	15,8	5,3	16,4	11,8	10,4	5,4	9,4	27,2	9,3	6,1	17,9	13,6	13,3	

TAV. 107. — Morti per suicidio, secondo lo stato civile e il sesso (a). — Italia. Anno 1942

MEZZI O MODI DI UCCISIONE	CELIBI E NUBILI	CONIUGATI	VEDOVI	DIVORZIATI	STATO CIVILE IGNOTO	TOTALE
1	2	3	4	5	6	7
M A S C H I						
Per ingestione di veleni solidi o liquidi (b) . . . . .	25	35	9	—	1	70
Per assorbimento di gas tossici . . . . .	15	14	8	—	—	37
Per impiccamento o strangolamento . . . . .	182	300	77	1	4	564
Per annegamento . . . . .	63	121	37	—	2	223
Con arma da fuoco ed esplosivi . . . . .	207	204	41	—	4	456
Con strumenti da punta e da taglio . . . . .	21	33	8	—	1	63
Per precipitazione da un luogo elevato . . . . .	53	86	32	—	4	175
Per schiacciamento . . . . .	34	28	9	—	2	73
Con altro mezzo o con mezzo non determinato . . . . .	20	25	10	—	3	58
COMPLESSO . . . . .	620	846	231	1	21	1.719
F E M M I N E						
Per ingestione di veleni solidi o liquidi (b) . . . . .	62	42	20	—	1	125
Per assorbimento di gas tossici . . . . .	11	12	6	—	—	29
Per impiccamento o strangolamento . . . . .	34	75	26	—	—	135
Per annegamento . . . . .	44	76	39	—	—	159
Con arma da fuoco ed esplosivi . . . . .	13	12	3	—	—	28
Con strumenti da punta e da taglio . . . . .	2	9	1	—	—	12
Per precipitazione da un luogo elevato . . . . .	35	46	22	—	1	104
Per schiacciamento . . . . .	16	11	1	—	1	29
Con altro mezzo o con mezzo non determinato . . . . .	8	5	3	—	—	16
COMPLESSO . . . . .	225	288	121	—	3	637
M A S C H I E F E M M I N E						
Per ingestione di veleni solidi o liquidi (b) . . . . .	87	77	29	—	2	195
Per assorbimento di gas tossici . . . . .	26	26	14	—	—	66
Per impiccamento o strangolamento . . . . .	216	375	103	1	4	699
Per annegamento . . . . .	107	197	76	—	2	382
Con arma da fuoco ed esplosivi . . . . .	220	216	44	—	4	484
Con strumenti da punta e da taglio . . . . .	23	42	9	—	1	75
Per precipitazione da un luogo elevato . . . . .	88	132	54	—	5	279
Per schiacciamento . . . . .	50	39	10	—	3	102
Con altro mezzo o con mezzo non determinato . . . . .	28	30	13	—	3	74
COMPLESSO . . . . .	845	1.134	352	1	24	2.356

(\*) Cfr. la nota (3) a pag. 6.


(a) Per l'anno 1941 non è stato eseguito lo spoglio per stato civile e singolo mezzo di uccisione. — (b) O per assorbimento di sostanze corrosive.

TAV. 108. — Morti per suicidio secondo il mese di morte. (a) — Italia, Ripartizioni geografiche e Classi di Comuni (\*). Anno 1942

RIPARTIZIONI GEOGRAFICHE — MESI	CLASSI DI COMUNI CON ABITANTI:														COMPLESSO	
	fino a 2.000		2.001-5.000		5.001-10.000		10.001-20.000		20.001-50.000		50.001-100.000		oltre 100.000		MF	F
	MF	F	MF	F	MF	F	MF	F	MF	F	MF	F	MF	F		
1	2	3	4	5	6	7	8	9	10	11	12	13	14	15	16	17
<b>Italia Settentrionale</b>	<b>99</b>	<b>28</b>	<b>276</b>	<b>55</b>	<b>227</b>	<b>52</b>	<b>148</b>	<b>31</b>	<b>145</b>	<b>41</b>	<b>116</b>	<b>34</b>	<b>319</b>	<b>103</b>	<b>1.330</b>	<b>344</b>
Gennaio	3	—	12	2	11	3	3	—	5	1	8	3	21	10	63	19
Febbraio	3	1	12	1	12	4	12	3	6	4	4	1	22	6	71	16
Marzo	10	3	39	4	15	3	13	3	18	7	6	1	23	4	124	25
Aprile	7	2	20	8	24	6	10	3	11	5	15	2	26	6	113	32
Maggio	12	7	32	7	24	2	15	2	13	4	14	5	39	18	149	45
Giugno	14	2	35	6	28	5	15	5	19	5	16	3	23	3	150	29
Luglio	9	2	33	9	28	9	20	2	14	2	12	2	43	15	159	41
Agosto	10	4	16	5	18	4	13	4	17	6	13	4	19	6	106	33
Settembre	5	1	17	1	19	4	12	2	12	2	10	2	28	12	103	24
Ottobre	13	3	23	4	15	4	13	1	14	3	4	2	24	9	106	26
Novembre	5	2	18	4	16	3	9	2	7	3	8	4	22	8	85	26
Dicembre	8	1	19	4	17	5	13	4	9	3	6	5	29	6	101	28
<b>Italia Centrale</b>	<b>9</b>	<b>—</b>	<b>40</b>	<b>7</b>	<b>63</b>	<b>14</b>	<b>76</b>	<b>19</b>	<b>65</b>	<b>17</b>	<b>41</b>	<b>13</b>	<b>146</b>	<b>40</b>	<b>440</b>	<b>110</b>
Gennaio	—	—	2	—	4	1	—	—	6	1	1	—	15	6	28	8
Febbraio	1	—	—	—	1	—	—	—	3	2	2	—	7	2	20	6
Marzo	—	—	5	2	8	1	5	1	10	2	4	3	14	1	46	10
Aprile	1	—	—	—	7	2	7	2	4	—	4	1	10	3	33	8
Maggio	—	—	6	1	6	1	13	3	5	2	5	1	10	4	45	12
Giugno	2	—	9	3	3	1	4	—	2	1	9	1	17	2	46	8
Luglio	1	—	6	1	4	1	8	4	7	2	3	—	14	5	43	13
Agosto	1	—	5	—	12	3	8	1	6	3	2	1	12	2	46	10
Settembre	1	—	1	—	6	2	9	3	8	2	1	—	11	4	37	11
Ottobre	2	—	1	—	6	1	11	2	4	—	2	1	15	7	41	11
Novembre	—	—	3	—	3	—	2	1	4	4	2	2	13	2	29	5
Dicembre	—	—	1	—	3	1	4	1	6	2	4	2	8	2	26	8
<b>Italia Meridionale</b>	<b>15</b>	<b>5</b>	<b>50</b>	<b>10</b>	<b>59</b>	<b>20</b>	<b>54</b>	<b>16</b>	<b>75</b>	<b>23</b>	<b>20</b>	<b>9</b>	<b>84</b>	<b>31</b>	<b>357</b>	<b>114</b>
Gennaio	1	—	3	1	2	1	5	3	—	—	—	—	3	1	14	6
Febbraio	2	—	2	—	3	1	3	1	7	1	—	—	4	2	21	5
Marzo	1	—	2	—	8	2	6	3	4	—	2	—	9	2	29	5
Aprile	2	—	3	—	5	2	3	1	10	4	1	1	9	5	36	15
Maggio	3	—	5	1	10	4	4	2	5	2	3	2	10	—	40	11
Giugno	1	1	7	2	5	1	5	1	3	3	3	2	13	6	37	14
Luglio	1	1	9	2	4	1	3	1	11	6	3	2	7	2	38	15
Agosto	2	—	3	—	9	4	8	2	11	5	3	—	5	1	41	12
Settembre	1	—	3	—	7	2	6	1	5	2	3	2	6	2	31	10
Ottobre	—	—	5	2	4	—	10	1	6	—	1	—	7	1	33	4
Novembre	—	—	4	1	2	—	—	—	5	2	—	—	5	5	16	10
Dicembre	1	1	4	1	—	—	1	—	8	1	1	—	6	4	21	7
<b>Italia Insulare</b>	<b>3</b>	<b>1</b>	<b>31</b>	<b>11</b>	<b>42</b>	<b>10</b>	<b>52</b>	<b>13</b>	<b>42</b>	<b>19</b>	<b>22</b>	<b>7</b>	<b>37</b>	<b>8</b>	<b>229</b>	<b>69</b>
Gennaio	2	1	4	1	2	1	3	—	1	—	1	1	—	—	13	4
Febbraio	1	—	3	1	2	—	2	1	3	2	1	1	—	—	13	5
Marzo	—	—	2	1	2	2	3	1	2	1	2	—	7	1	18	6
Aprile	—	—	2	—	7	3	2	1	6	5	—	—	3	—	20	9
Maggio	—	—	7	2	3	—	6	3	4	—	4	1	7	2	31	8
Giugno	—	—	1	1	3	1	7	2	3	4	4	—	4	—	22	10
Luglio	—	—	2	1	2	—	11	—	7	1	1	—	3	1	22	3
Agosto	—	—	2	1	5	1	4	—	5	1	1	—	1	—	18	3
Settembre	—	—	4	1	6	1	9	4	3	1	1	1	4	2	27	10
Ottobre	—	—	1	—	7	1	1	—	3	—	2	1	5	1	19	3
Novembre	—	—	2	1	3	—	1	—	2	2	2	—	3	1	13	4
Dicembre	—	—	1	1	—	—	3	1	3	2	3	—	3	—	13	4
<b>ITALIA</b>	<b>126</b>	<b>34</b>	<b>397</b>	<b>83</b>	<b>391</b>	<b>96</b>	<b>330</b>	<b>79</b>	<b>327</b>	<b>100</b>	<b>199</b>	<b>63</b>	<b>586</b>	<b>182</b>	<b>2.356</b>	<b>637</b>
GENNAIO	6	1	21	4	19	6	11	3	12	2	10	4	39	17	118	37
FEBBRAIO	7	1	18	2	18	5	22	6	19	5	7	3	34	10	125	32
MARZO	11	3	48	7	33	8	24	6	34	10	14	4	53	8	217	46
APRILE	10	2	25	8	43	13	25	9	31	14	20	4	48	14	202	64
MAGGIO	15	8	50	11	43	7	38	9	27	8	26	9	66	24	265	76
GIUGNO	17	3	52	12	39	8	31	9	31	10	32	8	53	11	255	61
LUGLIO	11	3	50	13	38	11	42	7	35	11	19	4	67	23	262	72
AGOSTO	13	4	26	6	44	12	33	7	39	15	19	5	37	9	211	58
SETTEMBRE	7	2	25	2	38	9	36	10	28	7	15	5	49	20	193	55
OTTOBRE	15	3	30	6	32	6	35	4	27	3	9	4	51	18	199	44
NOVEMBRE	5	2	27	6	24	5	12	3	18	7	14	6	43	16	143	45
DICEMBRE	9	2	25	6	20	6	21	6	26	8	14	7	46	12	161	47

(a) Per l'anno 1941 non è stato eseguito lo spoglio dei suicidi per classi di Comuni.

(\*) Cfr. la nota (\*) a pag. 34.



## Allegati alla Parte II.

ALLEGATO I. — VOCI DELLA NUOVA NOMENCLATURA NON COMPARABILI CON QUELLE DELLA VECCHIA NOMENCLATURA E CIFRE ASSOLUTE DEI MORTI NEL 1942.

NUOVA NOMENCLATURA		VECCHIA NOMENCLATURA		MORTI NEL 1942		
Voci	NUMERI	NUMERI	Voci	M	F	TOTALE
<b>I.</b>						
<b>Malattie infettive e parassitarie</b>						
<b>Peste (3)</b>						
a) bubbonica, setticemica e localizzazione polmonare secondaria (infezione da punture di pulci o di altri insetti) . . . . .	3 <sup>a</sup>	14 <sup>a</sup> 14 <sup>b</sup> in p. 14 <sup>c</sup>	Peste bubbonica. . . . . Peste polmonare secondaria. . . . . Peste setticemica . . . . .	—	—	—
b) pneumonica primitiva (infezione per via respiratoria) . . . . .	3 <sup>b</sup>	14 <sup>b</sup> in p.	Peste polmonare primitiva . . . . .	—	—	—
c) non specificata . . . . .	3 <sup>c</sup>	14 <sup>d</sup>	Peste non specificata. . . . .	—	—	—
<b>Febbre ondulante (5)</b>						
a) infezione da Brucella melitense (melitococcia) . . . . .	5 <sup>a</sup>	5 in p.	Infezione da Brucella melitense (melitococcia). . . . .	80	84	164
b) infezione da Brucella abortus Bang. . . . .	5 <sup>b</sup>	5 in p.	Infezione da Brucella abortus Bang .	2	—	2
c) senza altra indicazione . . . . .	5 <sup>c</sup>	5 in p.	Febbre ondulante o maltese senza altra indicazione. . . . .	11	6	17
<b>Pustola maligna e carbonchio (Bacillus anthracis) (7)</b>						
a) pustola maligna. . . . .	7 <sup>a</sup>	20 in p.	Pustola maligna . . . . .	54	23	77
b) forme setticemiche e localizzazioni viscerali . . . . .	7 <sup>b</sup>	20 in p.	Forme setticemiche e localizzazioni viscerali carbonchiose . . . . .	4	2	6
c) senza altra specificazione. . . . .	7 <sup>c</sup>	20 in p.	Carbonchio senza altra specificazione	1	—	1
<b>Scarlattina . . . . .</b>						
	8	8 in p.	Scarlattina e sue complicazioni (angina, nefrite, eclampsia, ecc.) . .	56	91	147
		15 in p.	Ogni forma di risipola eccettuata la chirurgica. . . . .	342	299	641
<b>Risipola . . . . .</b>						
	11	115 in p. 105 in p.	Angina erisipelatosa . . . . .	—	—	—
			Laringite erisipelatosa . . . . .	—	—	—
<b>Tubercolosi dell'apparato respiratorio (compresi i gangli tracheo-bronchiali) (13)</b>						
a) con indicazione di malattia professionale del polmone . . . . .	13 <sup>a</sup>	23 in p.	Tubercolosi app. respiratorio con indicazione di malattia profess. . .	4	3	7
b) senza indicazione di malattia professionale del polmone . . . . .	13 <sup>b</sup>	23 in p.	Tubercolosi app. respiratorio senza indicazione di malattia professionale . . . . .	19.806	15.197	35.003
c) tubercolosi non specificata . . . . .	13 <sup>c</sup>	23 in p.	Tubercolosi non specificata . . . . .	163	126	289
<b>Tubercolosi delle meningi e del sistema nervoso centrale (14)</b>						
a) meningi . . . . .	14 <sup>a</sup>	24 in p.	Tubercolosi delle meningi . . . . .	2.302	2.213	4.515
b) altre localizzazioni. . . . .	14 <sup>b</sup>	24 in p.	Tubercolosi altre parti del sist. nervoso centrale . . . . .	15	13	28
<b>Tubercolosi degli intestini e del peritoneo (compresi i gangli mesenterici e retroperitoneali) (15)</b>						
a) intestino . . . . .	15 <sup>a</sup>	25 in p.	Tubercolosi dell'intestino. . . . .	213	230	443
b) altre localizzazioni. . . . .	15 <sup>b</sup>	25 in p.	Tubercolosi peritoneale e dei gangli mesenterici e retroperitoneali . .	624	779	1.403
<b>Tubercolosi delle ossa e delle articolazioni, esclusa la colonna vertebrale (17)</b>						
a) ossa (esclusa la colonna vertebrale) . . . . .	17 <sup>a</sup>	27 in p.	Tubercolosi ossea . . . . .	269	283	552
b) articolazioni . . . . .	17 <sup>b</sup>	27 in p.	Tubercolosi articolare . . . . .	91	113	204
c) mista e non specificata . . . . .	17 <sup>c</sup>	27 in p.	Tubercolosi mista osteo-articolare . .	83	97	180
<b>Tubercolosi: altre localizzazioni (21)</b>						
a) malattia d'Addison indicata come di natura tubercolare. . . . .	21 <sup>a</sup>	31 in p.	Malattia di Addison di natura tubercolare . . . . .	3	2	5
b) altre. . . . .	21 <sup>b</sup>	31 in p.	Tubercolosi epatica, oculare, dell'orecchio ecc. . . . .	7	13	20

Segue : ALLEGATO I. — VOCI DELLA NUOVA NOMENCLATURA NON COMPARABILI CON QUELLE DELLA VECCHIA NOMENCLATURA E CIFRE ASSOLUTE DEI MORTI NEL 1942.

NUOVA NOMENCLATURA		VECCHIA NOMENCLATURA		MORTI NEL 1942		
Voci	NUMERI	NUMERI	Voci	M	F	TOTALE
Tubercolosi disseminata (22)						
a) acuta (miliare) . . . . .	22 <sup>a</sup>	32 <sup>a</sup>	Tubercolosi disseminata acuta (miliare). . . . .	551	494	1.045
b) cronica. . . . .	22 <sup>b</sup>	32 <sup>b</sup> in p.	Tubercolosi disseminata cronica (eccettuata la polisierosite tbc.) . . . . .	15	10	25
c) non specificata . . . . .	22 <sup>c</sup>	32 <sup>c</sup>	Tubercolosi disseminata non specificata se acuta o cronica. . . . .	535	355	890
Infezione purulenta e setticemia (non dipendenti dalla gravidanza, parto e puerperio) (24)		32 <sup>b</sup> in p.	Polisierosite tubercolare . . . . .	144	104	248
a) setticemia . . . . .	24 <sup>a</sup>	36 <sup>a</sup>	Setticemia. . . . .	1.870	2.032	3.902
b) piemia o pioemia . . . . .	24 <sup>b</sup>	36 <sup>b</sup>	Piemia o pioemia . . . . .	239	187	426
c) gangrena gassosa . . . . .	24 <sup>c</sup>	36 <sup>c</sup>	Gangrena gassosa . . . . .	24	15	39
d) colibacillosi generalizzata. . . . .	24 <sup>d</sup>	123 in p.	Colibacillosi generalizzata. . . . .	62	81	143
Infezione gonococcica (tutte le forme e localizzazioni) . . . . .	25	35 in p.	Infezione gonococcica in tutte le forme . . . . .	3	7	10
Altre malattie batteriche (eccettuata la dissenteria) (26)						
a) morva e farcino. . . . .	26 <sup>a</sup>	19	Morva e farcino. . . . .	—	—	—
b) tularemia. . . . .	26 <sup>b</sup>	44 in p.	Tularemia . . . . .	—	—	—
c) altre. . . . .	26 <sup>c</sup>	44 in p.	Altre malattie batteriche . . . . .	—	—	—
Dissenteria (27)						
a) bacillare . . . . .	27 <sup>a</sup>	13 <sup>b</sup>	Dissenteria bacillare . . . . .	67	41	108
b) amebica . . . . .	27 <sup>b</sup>	13 <sup>a</sup>	Dissenteria amebica . . . . .	95	14	109
c) da altri protozoi . . . . .	27 <sup>c</sup>	13 <sup>c</sup> in p.	Dissenterie dovute ad altri protozoi . . . . .	—	3	3
d) non specificata o dovuta ad altre cause . . . . .	27 <sup>d</sup>	39 in p.	Dissenteria da balantidium coli, da giarda, lambliasi intestinale. . . . .	1	—	1
		13 <sup>c</sup> in p.	Dissenterie non specificate o dovute ad altre cause (esclusa la dissenteria di Cocciaina) . . . . .	104	32	136
Malaria (paludismo) (28)						
a) terzana benigna. . . . .	28 <sup>a</sup>	38 <sup>a</sup> in p.	Terzana benigna. . . . .	10	1	11
b) quartana. . . . .	28 <sup>b</sup>	38 <sup>a</sup> in p.	Quartana . . . . .	3	1	4
c) terzana maligna (tropicale) e febbre bilioso-emoglobinurica. . . . .	28 <sup>c</sup>	38 <sup>a</sup> in p.	Terzana maligna tropicale . . . . .	77	18	95
d) altre forme e non specificate. . . . .	28 <sup>d</sup>	44 in p.	Febbre bilioso-emoglobinurica . . . . .	—	—	—
		38 <sup>a</sup> in p.	Malaria senza altra indicazione . . . . .	625	277	902
		38 <sup>b</sup>	Cachessia palustre, anemia palustre, cirrosi palustre, malaria cronica, ecc. . . . .	65	19	84
Altre malattie dovute a protozoi parassiti (eccettuata le spirochete) . . . . .	29	39 in p.	Coccidiosi e Leishmaniosi, tripanosomiosi (malattia del sonno) . . . . .	16	22	38
		44 in p.	Verruca peruviana, malattia di Carrion, ecc. . . . .	—	—	—
Sifilide (30)						
a) atassia locomotrice (tabe dorsale). . . . .	30 <sup>a</sup>	80	Atassia locomotrice (tabe dorsale) . . . . .	176	79	255
b) paralisi generale progressiva . . . . .	30 <sup>b</sup>	83	Paralisi generale progressiva o par. progr. degli alienati. . . . .	1.019	180	1.199
c) aneurisma dell'aorta . . . . .	30 <sup>c</sup>	96 in p.	Aneurisma dell'aorta . . . . .	386	173	559
d) altre forme di sifilide . . . . .	30 <sup>d</sup>	34	Altre forme di sifilide . . . . .	1.119	612	1731
Febbri ricorrenti (31)						
a) febbre ricorrente epidemica da pidocchi (spirillo di Obermeier) . . . . .	31 <sup>a</sup>	4 in p.	Febbre ricorrente epidemica da pidocchi (spir. di Obermeier). . . . .	—	—	—
b) febbri ricorrenti trasmesse da altri vettori (sp. Dutton) . . . . .	31 <sup>b</sup>	4 in p.	Febbri ricorrenti trasmesse da altri vettori (spir. di Dutton) . . . . .	—	1	1
c) febbre ricorrente non specif. . . . .	31 <sup>c</sup>	4 in p.	Febbre ricorrente non specificata . . . . .	—	—	—
Altre malattie dovute a spirochete (32)						
a) spirochetosi ittero-emorragica . . . . .	32 <sup>a</sup>	39 in p.	Spirochetosi ittero-emorragica o morbo di Weil . . . . .	13	8	21
b) altre. . . . .	32 <sup>b</sup>	39 in p.	Bouba, framboesia goundou, febbre di sette giorni, pian, sodoku, spirochetosi bronco-polmonare, ecc. . . . .	—	2	2
		115 in p.	Angina fuso spirillare, angina di Vincent, stomatite ulcero-membranosa . . . . .	11	4	15
		44 in p.	Altre malattie dovute a spirochete. . . . .	1	—	1

Segue : ALLEGATO I. — VOCI DELLA NUOVA NOMENCLATURA NON COMPARABILI CON QUELLE DELLA VECCHIA NOMENCLATURA E CIFRE ASSOLUTE DEI MORTI NEL 1942.

NUOVA NOMENCLATURA		VECCHIA NOMENCLATURA		MORTI NEL 1942		
Voci	NUMERI	NUMERI	Voci	M	F	TOTALE
Encefalite infettiva acuta (letargica o epidemica) (37)						
a) encefalite letargica (o epidemica) acuta . . . . .	37 <sup>a</sup>	17 in p.	Encefalite. letargica (o epid.) acuta	1	4	5
b) postumi d'encefalite letargica . . . . .	37 <sup>b</sup>	17 in p.	Postumi di encefalite letargica (parkinsonismo post-encefalitico) . . . . .	186	134	320
c) encefalite letargica (o epidemica) senz'altra specificazione . . . . .	37 <sup>c</sup>	17 in p.	Encefalite letargica (o epid.) senza altra specificazione . . . . .	81	77	158
Altre malattie dovute o attribuite a virus filtrabili (38)						
a) febbre gialla . . . . .	38 <sup>a</sup>	37	Febbre gialla . . . . .	—	—	—
b) rabbia . . . . .	38 <sup>b</sup>	21	Rabbia . . . . .	20	2	22
c) Herpes zoster (zona) . . . . .	38 <sup>c</sup>	153 in p.	Herpes zoster (zona) . . . . .	4	1	5
d) rosolia . . . . .	38 <sup>d</sup>	44 in p.	Rosolia . . . . .	18	16	34
e) varicella . . . . .	38 <sup>e</sup>	44 in p.	Varicella . . . . .	15	13	28
f) altre . . . . .	38 <sup>f</sup>	44 in p.	Dengue, febbre da pappataci o da flebotomi, febbre della valle del Rift, mollusco contagioso, ecc. . . . .	—	—	—
Tifo petecchiale e altre malattie legate al tifo (rickettsiosi) (39)						
a) tifo esantematico (da pidocchi) . . . . .	39 <sup>a</sup>	3	Tifo esantematico o petecchiale (da pidocchi) . . . . .	4	1	5
b) malattie legate al tifo, trasmesse da altri vettori . . . . .	39 <sup>b</sup>	44 in p.	Febbre bottonosa, febbre del Queensland, febbre fluviale del Giappone, febbre delle montagne rocciose, morbo di Brill . . . . .	2	2	4
c) altre rickettsiosi e non specif. . . . .	39 <sup>c</sup>	44 in p.	Febbre volinica, febbre delle trincee, infezione da rickettsia quintana, tabardillo, tifo messicano, ecc. . . . .	—	—	—
Altre malattie infettive o parassitarie (44)						
a) malattie veneree, eccetto la sifilide e la gonococcia . . . . .	44 <sup>a</sup>	35 in p. 44 in p. 138 in p.	Ulcera venerea o molle e sue complicanze . . . . . Bubbone climatico . . . . . Granuloma pudendorum o mal. di Nicolas - Favre nell'uomo . . . . .	1 — —	— — —	1 — —
b) linfogranulomatosi maligna (malattia di Hodgkin) . . . . .	44 <sup>b</sup>	139 <sup>d</sup> in p. 72 <sup>a</sup> in p. 72 <sup>b</sup> in p.	Granuloma pudendorum o mal. di Nicolas-Favre nella donna . . . . . Linfoadenia . . . . . Linfogranulomatosi maligna o morbo di Hodgkin . . . . .	— 7 384	— 6 227	— 13 611
c) parotite epidemica (orecchioni) . . . . .	44 <sup>c</sup>	44 in p. 115 in p. 44 in p.	Orecchioni o parotite epidemica e sue complicanze . . . . . Parotite senza altra indicazione . . . . . Psittacosi, rinoscleroma, febbre eruttiva, febbre miliare, tossinfezioni diverse, ecc. . . . .	7 1 36	2 — 23	9 1 59
d) altre malattie infettive o parassitarie . . . . .	44 <sup>d</sup>	78 <sup>b</sup> in p.	Encefalite post-infettiva senza altra indicazione . . . . .	—	1	1
<b>II.</b>						
<b>Cancro ed altri tumori</b>						
Cancro ed altri tumori maligni della cavità boccale e della faringe (45)						
a) labbra . . . . .	45 <sup>a</sup>	45 in p.	Cancro ed altri tumori maligni delle labbra . . . . .	152	29	181
b) lingua . . . . .	45 <sup>b</sup>	45 in p.	Cancro ed altri tumori maligni della lingua . . . . .	348	54	402
c) altre localizzazioni e non specificate . . . . .	45 <sup>c</sup>	45 in p.	Cancro ed altri tumori maligni delle amigdale, della bocca, dei fumatori, dei mascellari, del faringe, ecc. . . . .	659	193	852
Cancro ed altri tumori maligni del tubo digerente e del peritoneo (46)						
a) esofago . . . . .	46 <sup>a</sup>	46 <sup>a</sup>	Cancro ed altri tumori maligni dell'esofago . . . . .	758	225	983

Segue : ALLEGATO I. — VOCI DELLA NUOVA NOMENCLATURA NON COMPARABILI CON QUELLE DELLA VECCHIA NOMENCLATURA E CIFRE ASSOLUTE DEI MORTI NEL 1942.

NUOVA NOMENCLATURA		VECCHIA NOMENCLATURA		MORTI NEL 1942		
Voci	NUMERI	NUMERI	Voci	M	F	TOTALE
b) stomaco e duodeno . . . . .	46 <sup>b</sup>	46 <sup>b</sup>	Cancro ed altri tumori maligni dello stomaco e duodeno . . . . .	7.490	5.620	13.110
c) intestini, non compreso il duodeno e il retto . . . . .	46 <sup>c</sup>	46 <sup>g</sup> in p.	Cancro ed altri tumori maligni degli intestini . . . . .	1.034	1.233	2.267
d) retto . . . . .	46 <sup>d</sup>	46 <sup>c</sup> in p.	Cancro ed altri tumori maligni del retto (escluso l'ano) . . . . .	768	608	1.376
e) fegato e vie biliari . . . . .	46 <sup>e</sup>	46 <sup>d</sup>	Cancro ed altri tumori maligni del fegato e delle vie biliari . . . . .	2.024	2.359	4.383
f) pancreas . . . . .	46 <sup>f</sup>	46 <sup>e</sup>	Cancro ed altri tumori maligni del pancreas . . . . .	275	245	520
g) peritoneo . . . . .	46 <sup>g</sup>	46 <sup>f</sup>	Cancro ed altri tumori maligni del peritoneo . . . . .	82	176	258
h) altri organi digerenti o non specificati . . . . .	46 <sup>h</sup>	46 <sup>g</sup> in p.	Cancro ed altri tumori maligni gastro-intestinali . . . . .	24	48	72
Cancro ed altri tumori maligni dell'apparato respiratorio (47)		53 in p.	Cancro ed altri tumori maligni addominali . . . . .	294	573	867
a) laringe e trachea . . . . .	47 <sup>a</sup>	47 in p.	Cancro ed altri tumori maligni del laringe e trachea . . . . .	572	73	645
b) bronchi, polmoni e pleura . . . . .	47 <sup>b</sup>	47 in p.	Cancro ed altri tumori maligni dei bronchi, polmoni e pleura . . . . .	794	452	1.246
c) organi non specificati dell'apparato respiratorio . . . . .	47 <sup>c</sup>	47 in p.	Cancro ed altri tumori maligni dell'apparato respiratorio senza altra indicazione . . . . .	2	1	3
Cancro ed altri tumori maligni dell'utero (48)						
a) collo dell'utero . . . . .	48 <sup>a</sup>	48 in p.	Cancro ed altri tumori maligni del collo dell'utero . . . . .	—	233	233
b) altre localizzazioni o non specificate . . . . .	48 <sup>b</sup>	48 in p.	Cancro ed altri tumori maligni del corpo dell'utero, deciduoma maligno, cancro della matrice, ecc. . . . .	—	3.115	3.115
Cancro ed altri tumori maligni degli organi genitali dell'uomo (51)						
a) scroto . . . . .	51 <sup>a</sup>	51 in p.	Cancro ed altri tumori maligni dello scroto . . . . .	4	—	4
b) prostata . . . . .	51 <sup>b</sup>	51 in p.	Cancro ed altri tumori maligni della prostata . . . . .	611	—	611
c) altre localizzazioni o non specificate . . . . .	51 <sup>c</sup>	51 in p.	Cancro ed altri tumori maligni del testicolo, pene, vescicole seminali, cordone spermatico, epididimo, ecc. . . . .	179	—	179
Cancro ed altri tumori maligni degli organi urinari dell'uomo e della donna . . . . .		53 in p.	Cancro ed altri tumori maligni org. urinari della donna . . . . .	—	375	375
		51 in p.	Cancro ed altri tumori maligni org. dell'uomo . . . . .	846	—	846
		52	Cancro ed altri tumori maligni della pelle . . . . .	470	360	830
Cancro ed altri tumori maligni della pelle (eccettuato lo scroto) . . . . .	53	46 <sup>c</sup> in p.	Cancro ed altri tumori maligni dell'ano . . . . .	1	2	3
		53 in p.	Cancro ed altri tumori maligni del collo . . . . .	12	10	22
Cancro ed altri tumori maligni del cervello e delle altre parti del sistema nervoso (54)						
a) glioma (non specificato come benigno) . . . . .	54 <sup>a</sup>	53 in p.	Glioma del cervello e delle altre parti del sistema nervoso . . . . .	23	24	47
b) sarcoma . . . . .	54 <sup>b</sup>	53 in p.	Sarcoma del cervello e delle altre parti del sistema nervoso . . . . .	4	6	10
c) altri neoplasmi maligni e non specificati . . . . .	54 <sup>c</sup>	53 in p.	Altri neoplasmi maligni e non specificati del cervello e delle altre parti del sistema nervoso . . . . .	125	92	217
Cancro ed altri tumori maligni di altri organi o di organi non specificati (55)						
a) capsule surrenali . . . . .	55 <sup>a</sup>	53 in p.	Cancro ed altri tumori maligni delle capsule surrenali . . . . .	31	25	56

Segue: ALLEGATO I. — VOCI DELLA NUOVA NOMENCLATURA NON COMPARABILI CON QUELLE DELLA VECCHIA NOMENCLATURA E CIFRE ASSOLUTE DEI MORTI NEL 1942.

NUOVA NOMENCLATURA		VECCHIA NOMENCLATURA		MORTI NEL 1942		
Voci	NUMERI	NUMERI	Voci	M	F	TOTALE
b) ossa . . . . .	55 <sup>b</sup>	53 in p.	Cancro ed altri tumori maligni delle ossa . . . . .	302	284	586
c) tiroide . . . . .	55 <sup>c</sup>	53 in p.	Cancro ed altri tumori maligni della tiroide . . . . .	84	158	242
d) altri organi e non specificati . . . . .	55 <sup>d</sup>	53 in p.	Cancro ed altri tumori maligni; pelvico, dell'occhio, linfosarcoma, della parotide, della milza e del torace . . . . .	1.382	1.179	2.561
Tumori non maligni (56)		72 <sup>b</sup> in p.	Linfosarcomatosi . . . . .	2	—	2
a) ovaia . . . . .	56 <sup>a</sup>	54 <sup>a</sup> in p.	Tumori non maligni dell'ovaia . . . . .	—	183	183
b) utero . . . . .	56 <sup>b</sup>	54 <sup>a</sup> in p.	Tumori non maligni dell'utero . . . . .	—	388	388
c) altri organi genitali della donna . . . . .	56 <sup>c</sup>	54 <sup>a</sup> in p.	Tumori non maligni degli altri organi genitali della donna . . . . .	—	4	4
d) cervello e altre parti del sistema nervoso . . . . .	56 <sup>d</sup>	54 <sup>b</sup> in p.	Tumori non maligni del cervello e delle altre parti del sistema nervoso . . . . .	10	6	16
e) altri organi e non specificati . . . . .	56 <sup>e</sup>	54 <sup>b</sup> in p.	Tumori non maligni di altri organi o di organi non specificati . . . . .	87	89	176
Tumori il cui carattere maligno o non maligno non è specificato (57)		115 in p.	Epulide . . . . .	—	—	—
a) ovaia . . . . .	57 <sup>a</sup>	55 <sup>a</sup> in p.	Tumori dell'ovaia di cui non è specificata la natura . . . . .	—	23	23
b) utero . . . . .	57 <sup>b</sup>	55 <sup>a</sup> in p.	Tumori dell'utero di cui non è specificata la natura . . . . .	—	150	150
c) altri organi genitali della donna . . . . .	57 <sup>c</sup>	55 <sup>a</sup> in p.	Tumori degli altri organi genitali della donna, di cui non è specificata la natura . . . . .	—	13	13
d) cervello e altre parti del sistema nervoso . . . . .	57 <sup>d</sup>	55 <sup>b</sup> in p.	Tumori del cervello e altre parti del sistema nervoso di cui non è specificata la natura . . . . .	483	415	898
e) altri organi e non specificati . . . . .	57 <sup>e</sup>	55 <sup>b</sup> in p.	Tumori di altri organi o di organi non indicati di cui non è specificata la natura . . . . .	306	413	719
<b>III</b>						
<b>Malattie reumatiche, malattie della nutrizione, delle ghiandole endocrine, altre malattie generali e avitaminosi.</b>						
Reumatismo articolare acuto febbrile (malattia di Bouillaud) (58)						
a) pericardite reumatica acuta . . . . .	58 <sup>a</sup>	56 in p.	Pericardite reumatica acuta . . . . .	4	4	8
b) endocardite reumatica acuta . . . . .	58 <sup>b</sup>	56 in p.	Endocardite reumatica acuta . . . . .	160	210	370
c) miocardite reumatica acuta . . . . .	58 <sup>c</sup>	56 in p.	Miocardite reumatica acuta . . . . .	19	32	51
d) altre forme, compreso il reumatismo articolare acuto e la pleurite reumatica . . . . .	58 <sup>d</sup>	56 in p.	Altre forme di reumatismo acuto, compresi il reumatismo art. acuto e la pleurite reumatica . . . . .	976	1.151	2.127
Reumatismo cronico ed altre malattie reumatiche (59)						
a) artrite reumatoide . . . . .	59 <sup>a</sup>	57 in p.	Artrite reumatoide . . . . .	5	21	26
b) altre forme di reumatismo articolare cronico . . . . .	59 <sup>b</sup>	57 in p.	Altre forme di reumatismo articolare cronico . . . . .	557	1.107	1.664
c) altre forme di reumatismo cronico . . . . .	59 <sup>c</sup>	57 in p.	Altre forme di reumatismo cronico . . . . .	9	12	21
Malattie del corpo pituitario (ipofisi).	62	65 in p.	Malattie del corpo pituitario (ipofisi).	13	28	41
Malattie della ghiandola tiroide e delle ghiandole paratiroidi (63)						
a) gozzo semplice . . . . .	63 <sup>a</sup>	66 <sup>a</sup>	Gozzo semplice . . . . .	33	79	112
b) gozzo esoftalmico . . . . .	63 <sup>b</sup>	66 <sup>b</sup>	Gozzo esoftalmico . . . . .	36	255	291
c) mixedema e cretinismo . . . . .	63 <sup>c</sup>	66 <sup>c</sup>	Mixedema e cretinismo . . . . .	26	33	59

Segue: ALLEGATO I. — VOCI DELLA NUOVA NOMENCLATURA NON COMPARABILI CON QUELLE DELLA VECCHIA NOMENCLATURA E CIFRE ASSOLUTE DEI MORTI NEL 1942.

NUOVA NOMENCLATURA		VECCHIA NOMENCLATURA		MORTI NEL 1942		
Voci	NUMERI	NUMERI	Voci	M	F	TOTALE
d) altre malattie della ghiandola tiroide . . . . .	63 <sup>d</sup>	66 <sup>e</sup>	Altre malattie della ghiandola tiroide.	7	16	23
e) malattie delle ghiandole paratiroidei . . . . .	63 <sup>e</sup>	66 <sup>d</sup> in p.	Malattie delle ghiandole paratiroidei (esclusa tetania o spasmofilia senza altra indicazione) . . . . .	3	4	7
Malattie delle ghiandole surrenali, non indicate come tubercolari (65)						
a) malattia d'Addison, non indicata come tubercolare . . . . .	65 <sup>a</sup>	68 in p.	Malattia di Addison non indicata come tubercolare . . . . .	110	111	221
b) altre . . . . .	65 <sup>b</sup>	68 in p.	Altre malattie delle ghiandole surrenali non indicate come tbc.	7	7	14
Altre malattie generali (66)						
a) osteomalacia . . . . .	66 <sup>a</sup>	64	Osteomalacia . . . . .	6	32	38
		13 <sup>c</sup> in p.	Dissenteria di Cocincina . . . . .	2	3	5
		44 in p.	Tossicosi . . . . .	149	152	301
		69 in p.	Autointossicazione, acetonemia senza qualifica o non diabetica, diabete insipido, steatosi viscerale senza altra indicazione, degen. amiloide o grassa generalizzata.	237	155	392
b) altre malattie generali. . . . .	66 <sup>b</sup>	73 in p.	Malattia di Gaucher, malattia di Niemann-Pick . . . . .	—	—	—
		65 in p.	Nanismo o infantilismo senza altra indicazione . . . . .	1	1	2
Altre forme d'avitaminosi . . . . .	71	88 in p.	Xeroftalmia . . . . .	20	13	33
<b>IV</b>						
<b>Malattie del sangue e degli organi ematopoietici.</b>						
Stati emorragici (72)						
a) porpora primitiva . . . . .	72 <sup>a</sup>	70 <sup>a</sup> in p.	Porpora primitiva . . . . .	166	184	350
b) emofilia . . . . .	72 <sup>b</sup>	70 <sup>b</sup>	Emofilia . . . . .	100	61	161
c) altre forme non specificate . . . . .	72 <sup>c</sup>	70 <sup>a</sup> in p.	Altri stati emorragici e stati emorragici non specificati . . . . .	3	1	4
Anemie (73)						
a) anemia perniziosa . . . . .	73 <sup>a</sup>	71 <sup>a</sup>	Anemia perniziosa . . . . .	381	445	826
b) altre anemie ipercromiche . . . . .	73 <sup>b</sup>	71 <sup>b</sup> in p.	Altre anemie ipercromiche . . . . .	9	3	12
c) anemie ipocromiche . . . . .	73 <sup>c</sup>	71 <sup>b</sup> in p.	Anemie ipocromiche . . . . .	8	14	22
d) altre anemie e non specificate . . . . .	73 <sup>d</sup>	71 <sup>b</sup> in p.	Altre anemie o anemie non specific.	273	283	556
		69 in p.	Ittero emolitico . . . . .	31	22	53
Leucemie ed aleucemie (74)						
a) leucemia . . . . .	74 <sup>a</sup>	72 <sup>a</sup> in p.	Leucemie vere (esclusa linfadenia).	529	399	928
b) aleucemia . . . . .	74 <sup>b</sup>	72 <sup>b</sup> in p.	Linfadenosi . . . . .	2	1	3
		72 <sup>b</sup> in p.	Aleucemia . . . . .	12	14	26
Malattie della milza (75)						
a) anemia splenica . . . . .	75 <sup>a</sup>	71 <sup>b</sup> in p.	Anemia splenica . . . . .	94	111	205
b) malattia di Banti . . . . .	75 <sup>b</sup>	73 in p.	Malattia di Banti . . . . .	58	60	118
c) altre malattie della milza . . . . .	75 <sup>c</sup>	73 in p.	Altre malattie della milza (escluse la malattia di Gaucher e la malattia di Niemann-Pick) . . . . .	31	19	50
Altre malattie del sangue e degli organi ematopoietici (76)						
a) agranulocitosi . . . . .	76 <sup>a</sup>	74 in p.	Agranulocitosi . . . . .	18	14	32
b) eritrocitosi . . . . .	76 <sup>b</sup>	74 in p.	Eritrocitosi . . . . .	5	—	5
c) emoglobinemia . . . . .	76 <sup>c</sup>	74 in p.	Emoglobinemia . . . . .	3	—	3
d) altre malattie . . . . .	76 <sup>d</sup>	74 in p.	Altre malattie del sangue e degli organi ematopoietici . . . . .	7	7	14
<b>V</b>						
<b>Avvelenamenti cronici e intossicazioni.</b>						
Alcoolismo cronico o acuto (etilismo) (77)						
a) alcoolismo acuto . . . . .	77 <sup>a</sup>	75 in p.	Alcoolismo acuto . . . . .	62	9	71
b) alcoolismo cronico . . . . .	77 <sup>b</sup>	75 in p.	Alcoolismo cronico . . . . .	481	53	534

Segue : ALLEGATO I. — VOCI DELLA NUOVA NOMENCLATURA NON COMPARABILI CON QUELLE DELLA VECCHIA NOMENCLATURA  
E CIFRE ASSOLUTE DEI MORTI NEL 1942.

NUOVA NOMENCLATURA		VECCHIA NOMENCLATURA		MORTI NEL 1942		
Voci	NUMERI	NUMERI	Voci	M	F	TOTALE
c) alcoolismo, senz'altra indic. . . . . Avvelenamenti da piombo (saturnismo) (78)	77 <sup>c</sup>	75 in p.	Alcoolismo senza altra indicazione.	91	12	103
a) specificati come professionali . . . . .	78 <sup>a</sup>	77 <sup>a</sup> in p.	Avvelenamenti da piombo (saturnismo) specificati come profess.	12	—	12
b) non specificati come professionali . . . . .	78 <sup>b</sup>	77 <sup>b</sup> in p.	Avvelenamenti da piombo (saturnismo) non specif. come profession.	6	—	6
Avvelenamenti cronici da altre sostanze minerali ed organiche (79)						
a) avvelenamenti professionali . . . . .	79 <sup>a</sup>	77 <sup>a</sup> in p. 76 <sup>a</sup>	Avvelenamenti cronici professionali da altre sostanze minerali . . . . . Avvelenamenti cronici professionali da sostanze organiche . . . . .	—	—	—
b) avvelenamenti da stupefacenti e sonniferi . . . . .	79 <sup>b</sup>	76 <sup>b</sup> in p.	Avvelenamenti cronici da stupefacenti e sonniferi. . . . .	7	2	9
c) altri avvelenamenti non profess. . . . .	79 <sup>c</sup>	77 <sup>b</sup> in p. 76 <sup>b</sup> in p.	Altri avvelenamenti non professionali da sostanze minerali . . . . . Altri avvelenamenti non professionali da sostanze organiche . . . . .	4	—	4
d) avvelenamenti non specificati . . . . .	79 <sup>d</sup>	77 <sup>b</sup> in p. 76 <sup>b</sup> in p.	Avvelenamenti non specificati se professionali o non da sostanze minerali . . . . . Avvelenamenti non specificati se professionali o non da sostanze organiche. . . . .	12	14	26
				1	2	3
<b>VI</b>						
<b>Malattie del sistema nervoso e degli organi dei sensi.</b>						
Ecefalite (non epidemica) (80)						
a) ascesso intracranico . . . . .	80 <sup>a</sup>	78 <sup>a</sup>	Ascesso intracranico . . . . .	73	49	122
b) altre forme di ecefalite . . . . .	80 <sup>b</sup>	78 <sup>b</sup> in p.	Altre forme di ecefalite (esclusa la ecefalite post-infettiva) . . . . .	263	220	483
Meningite non meningococcica (81)						
a) meningite semplice . . . . .	81 <sup>a</sup>	79 in p.	Meningite semplice . . . . .	1.145	953	2.098
b) meningite cerebro-spinale acuta non meningococcica . . . . .	81 <sup>b</sup>	79 in p.	Meningite cerebro-spinale acuta non meningococcica . . . . .	42	35	77
Malattie del midollo spinale . . . . .	82	81 in p.	Malattie del midollo spinale (esclusa la paralisi muscolare pseudo ipertrofica). . . . .	480	385	865
		69 in p.	Degenerazione amiloide o grassa del midollo spinale . . . . .	—	1	1
Lesioni intracraniche d'origine vascolare (83)						
a) emorragia cerebrale . . . . .	83 <sup>a</sup>	82 <sup>a</sup> in p.	Emorragia cerebrale . . . . .	22.328	20.433	42.761
b) embolia e trombosi cerebrale. . . . .	83 <sup>b</sup>	82 <sup>b</sup> in p.	Embolia e trombosi cerebrale . . . . .	5.203	5.524	10.727
c) rammollimento del cervello. . . . .	83 <sup>c</sup>	82 <sup>b</sup> in p.	Rammollimento cerebrale. . . . .	1.032	780	1.812
d) emiplegia ed altre paralisi da cause non specificate. . . . .	83 <sup>d</sup>	82 <sup>c</sup> in p.	Emiplegia ed altre paralisi da cause non specificate . . . . .	2.493	2.166	4.659
e) altre lesioni intracraniche . . . . .	83 <sup>e</sup>	82 <sup>c</sup> in p.	Altre lesioni intra craniche di origine vascolare . . . . .	13	12	25
Malattie e deficienze mentali (84)						
a) deficienza mentale . . . . .	84 <sup>a</sup>	84 <sup>b</sup> in p. 87 <sup>e</sup> in p.	Deficienza mentale, amenza . . . . . Idiozia, imbecillità. . . . .	702	258	960
b) schizofrenia (demenza precoce). . . . .	84 <sup>b</sup>	84 <sup>a</sup>	Schizofrenia (demenza precoce). . . . .	88	30	118
c) psicosi maniaco-depressiva . . . . .	84 <sup>c</sup>	84 <sup>b</sup> in p.	Psicosi maniaco-depressiva, mania depressiva . . . . .	1.468	533	2.001
		84 <sup>b</sup> in p.	Alienazione mentale s. a. i., allucinazione, mania, megalomania, paranoia, monomania, melanconia, ecc. . . . .	242	195	437
d) altre. . . . .	84 <sup>d</sup>	87 <sup>e</sup> in p. 162 <sup>a</sup> in p.	Isteria e sue manifestazioni, nevrosi, ecc. . . . . Demenza e psicosi senili da 60 a 64 anni di età . . . . .	1.063	718	1.781
				5	6	11
				22	12	34

Segue : ALLEGATO I. — VOCI DELLA NUOVA NOMENCLATURA NON COMPARABILI CON QUELLE DELLA VECCHIA NOMENCLATURA  
E CIFRE ASSOLUTE DEI MORTI NEL 1942.

NUOVA NOMENCLATURA		VECCHIA NOMENCLATURA		MORTI NEL 1942		
Voci	NUMERI	NUMERI	Voci	M	F	TOTALE
Convulsioni dei bambini di età inferiore ai 5 anni . . . . .	86	86 66 <sup>d</sup> in p.	Convulsioni in età inferiore ai 5 anni. Tetania e spasmofilia in età inferiore ai 5 anni. . . . .	2.819	2.318	5.137
Altre malattie del sistema nervoso (87)				12	6	18
a) corea . . . . .	87 <sup>a</sup>	87 <sup>a</sup>	Corea . . . . .	28	44	72
b) nevrite (non reumatica) . . . . .	87 <sup>b</sup>	87 <sup>b</sup>	Nevrite (non reumatica) . . . . .	63	52	115
c) paralisi agitante . . . . .	87 <sup>c</sup>	87 <sup>c</sup>	Paralisi agitante . . . . .	352	312	664
d) sclerosi a placche . . . . .	87 <sup>d</sup>	87 <sup>d</sup>	Sclerosi a placche . . . . .	108	109	217
		87 <sup>e</sup> in p.	Amnesia, paramnesia, afasia, morbo di Little, convulsioni s. a. i. da cinque anni e più, eclampsia non puerperale, epilessia Jacksoniana, idrocefalo acquisito, bulimia, ecc.	332	258	590
e) altre . . . . .	87 <sup>e</sup>	69 in p.	Degenerazione amiloide e grassa del sistema nervoso . . . . .	—	—	—
		66 <sup>d</sup> in p.	Tetania e spasmofilia da 5 anni in su.	—	—	—
Malattie degli organi della vista . .	88	82 <sup>a</sup> in p. 88 in p.	Cataplexia . . . . .	—	—	—
			Malattie degli organi della vista (esclusa la xeroftalmia) . . . . .	15	17	32
<b>VII</b>						
<b>Malattie dell'apparato circolatorio.</b>						
Pericardite (90)						
a) pericardite cronica, specificata come reumatica . . . . .	90 <sup>a</sup>	90 in p.	Pericardite cronica, specificata come reumatica. . . . .	1	1	2
b) altre . . . . .	90 <sup>b</sup>	90 in p. 108 in p. 110 in p.	Altre forme di pericardite. . . . .	85	61	146
			Pneumopericardite. . . . .	—	—	—
			Pleuropericardite. . . . .	2	—	2
Endocardite acuta non reumatica (91)						
a) endocardite batterica acuta. . . . .	91 <sup>a</sup>	91 in p.	Endocardite batterica acuta. . . . .	66	88	154
b) endocardite batterica sub-acuta. . . . .	91 <sup>b</sup>	91 in p.	Endocardite batterica sub-acuta. . . . .	73	107	180
c) altre forme di endocardite acuta o sub-acuta (escluse le forme arteriosclerotiche) . . . . .	91 <sup>c</sup>	91 in p.	Altre forme di endocardite acuta o sub-acuta (escluse le forme arteriosclerotiche) . . . . .	94	126	220
Affezioni croniche delle valvole cardiache e dell'endocardio (92)						
a) malattie dell'orificio aortico, senza lesione della mitrale . . . . .	92 <sup>a</sup>	92 in p.	Malattie dell'orificio aortico, senza lesione della mitrale . . . . .	851	756	1.607
b) altre affezioni valvolari precisate, comprese quelle da reumatismo articolare acuto . . . . .	92 <sup>b</sup>	92 in p.	Altre affezioni valvolari precisate, comprese quelle da reumatismo articolare acuto . . . . .	3.597	5.522	9.119
c) lesioni valvolari non specificate o endocardite non specificata . . . . .	92 <sup>c</sup>	92 in p. 91 in p.	Lesioni valvolari non specificate o endocardite non specificata . . . . .	4.724	6.615	11.339
			Endomiocardite s. a. i., endopericardite s. a. i. . . . .	31	44	75
Malattie del miocardio (93)						
a) miocardite acuta . . . . .	93 <sup>a</sup>	93 <sup>a</sup>	Miocardite acuta . . . . .	243	219	462
b) miocardite cronica specificata come reumatica . . . . .	93 <sup>b</sup>	93 <sup>b</sup> in p.	Miocardite cronica specificata come reumatica. . . . .	47	73	120
c) degenerazione e infarto cardiaco; sclerosi del miocardio o miocardite cronica, non specificata come reumatica . . . . .	93 <sup>c</sup>	93 <sup>b</sup> in p. 69 in p.	Degenerazione e infarto cardiaco, sclerosi del miocardio o miocardite cronica non specif. come reumatica. . . . .	8.082	9.518	17.600
			Degenerazione amiloide o grassa del cuore. . . . .	—	—	—
d) miocardite non specificata come acuta o cronica . . . . .	93 <sup>d</sup>	95 <sup>a</sup> in p. 95 <sup>b</sup> in p. 93 <sup>c</sup>	Malattia di Stokes-Adams. . . . .	9	2	11
			Rottura del cuore . . . . .	16	11	27
			Miocardite non specificata come acuta o cronica. . . . .	8.473	9.764	18.237

Segue : ALLEGATO I. — VOCI DELLA NUOVA NOMENCLATURA NON COMPARABILI CON QUELLE DELLA VECCHIA NOMENCLATURA E CIFRE ASSOLUTE DEI MORTI NEL 1942.

NUOVA NOMENCLATURA		VECCHIA NOMENCLATURA		MORTI NEL 1942		
Voci	NUMERI	NUMERI	Voci	M	F	TOTALE
Malattie delle arterie coronarie ed angina di petto (94)						
a) malattie delle arterie coronarie.	94 <sup>a</sup>	94 in p.	Malattie delle arterie coronarie . . .	345	169	514
b) angina di petto, senza indicazione di malattia delle arterie coronarie . . . . .	94 <sup>b</sup>	94 in p.	Angina di petto, senza indicazione di malattia delle arterie coronarie.	2.586	1.268	3.854
Altre malattie del cuore (95)						
a) malattie funzionali del cuore, senza specificazione di lesione organica . . . . .	95 <sup>a</sup>	95 <sup>a</sup> in p.	Malattie funzionali del cuore, senza specificazione di lesione organica (esclusa la mal. di Adams-Stokes) . . . . .	146	200	346
b) malattie del cuore specificate come reumatiche, senz'altra indicazione . . . . .	95 <sup>b</sup>	95 <sup>b</sup> in p.	Malattie del cuore s. a. i., specificate come reumatiche . . . . .	24	27	51
c) altre malattie del cuore e non specificate. . . . .	95 <sup>c</sup>	95 <sup>c</sup> in p.	Altre malattie del cuore e non specificate (esclusa la rottura del cuore)	7.557	9.313	16.870
Aneurisma . . . . .	96	96 in p.	Aneurisma (escluso l'aneurisma dell'aorta) . . . . .	24	14	38
Arteriosclerosi. . . . .	97	97	Arteriosclerosi. . . . .	8.724	8.113	16.837
Gangrena. . . . .	98	69 in p. 98 <sup>a</sup> 98 <sup>b</sup> in p.	Degenerazione grassa delle arterie. Gangrena senile . . . . .	—	—	—
		99	Altre gangrene (escluso il morbo di Raynaud) . . . . .	888	651	1.539
Altre malattie delle arterie . . . . .	99	69 in p. 98 <sup>b</sup> in p.	Arterite, aortite, embolia, endoarterite, malattia di Bürger, trombosi arteriosa (non puerperale) ecc. Degenerazione amiloide delle arterie. Morbo di Raynaud . . . . .	583	445	1.028
Malattie delle vene (varici, emorroidi, flebiti, ecc.) (100)						
a) varici . . . . .	100 <sup>a</sup>	100 in p.	Varici . . . . .	80	73	153
b) altre malattie . . . . .	100 <sup>b</sup>	100 in p.	Altre malattie delle vene (emorroidi, flebite ecc). . . . .	112	156	268
Ipertensione arteriosa idiopatica. . . . .	102	102 in p.	Ipertensione arteriosa idiopatica. . . . .	227	239	466
Altre malattie dell'apparato circolat.	103	103	Disturbi cardiaci, angiectasia, angiectopia, malattie dei grandi vasi s. a. i., epistassi, emorragia s. a. i., ecc.	51	45	96
		102 in p.	Ipotensione arteriosa idiopatica . . . . .	1	—	1
VIII						
<b>Malattie dell'apparato respiratorio.</b>						
(non indicate come tubercolari)						
Malattie delle fosse nasali e annessi (104)						
a) malattie delle fosse nasali . . . . .	104 <sup>a</sup>	104 in p.	Ascesso fosse nasali, corizza, ozena, rinite, catarro nasale, deviazione del setto nasale, ecc. . . . .	3	3	6
b) altre, compresa la sinusite (specificare la sede) . . . . .	104 <sup>b</sup>	104 in p.	Ascesso o empiema o suppurazione o affezione dei seni, sinusiti, ecc.	33	17	50
Malattie della laringe . . . . .	105	105 in p.	Malattie della laringe (esclusa la laringite erisipelatosa) . . . . .	207	172	379
Polmonite lobare (pneumococcica).	108	108 in p.	Polmonite lobare (pneumococcica). . . . .	9.130	6.836	15.966
Pleurite non specificata come tubercolare (110)						
a) empiema. . . . .	110 <sup>a</sup>	110 in p.	Empiema. . . . .	678	279	957
b) altre forme di pleurite e pleurite senza altra indicazione . . . . .	110 <sup>b</sup>	110 in p.	Altre forme di pleurite e pleurite s. a. i. (escluso il pneumotorace) . . . . .	1.401	910	2.311
		114 <sup>b</sup> in p.	Emotorace . . . . .	1	—	1
Congestione cronica o non specificata, edema, embolia, infarto emorragico e trombosi del polmone (111)						
a) infarto emorragico del polmone (embolia polmonare). . . . .	111 <sup>a</sup>	111 in p.	Infarto emorragico del polmone (embolia polmonare) . . . . .	40	38	78

Segue : ALLEGATO I. — VOCI DELLA NUOVA NOMENCLATURA NON COMPARABILI CON QUELLE DELLA VECCHIA NOMENCLATURA E CIFRE ASSOLUTE DEI MORTI NEL 1942.

NUOVA NOMENCLATURA		VECCHIA NOMENCLATURA		MORTI NEL 1942		
Voci	NUMERI	NUMERI	Voci	M	F	TOTALE
b) edema acuto del polmone . . . . .	111 <sup>b</sup>	111 in p.	Edema acuto del polmone . . . . .	122	90	212
c) congestione cronica o non specificata del polmone . . . . .	111 <sup>c</sup>	111 in p.	Congestione cronica o non specificata del polmone . . . . .	503	441	944
Altre malattie dell'apparato respiratorio (114)						
a) silicosi e altre pneumoconiosi professionali . . . . .	114 <sup>a</sup>	114 <sup>a</sup> in p.	Silicosi e altre pneumoconiosi professionali . . . . .	62	4	66
b) altre malattie professionali dell'apparato respiratorio . . . . .	114 <sup>b</sup>	114 <sup>a</sup> in p.	Altre malattie professionali dell'apparato respiratorio . . . . .	5	—	5
c) gangrena del polmone . . . . .	114 <sup>c</sup>	114 <sup>b</sup> in p.	Gangrena del polmone . . . . .	161	36	197
d) ascesso del polmone . . . . .	114 <sup>d</sup>	114 <sup>b</sup> in p.	Ascesso del polmone . . . . .	1.279	335	1.614
e) altre malattie dell'apparato respiratorio non specificate come professionali . . . . .	114 <sup>e</sup>	114 <sup>b</sup> in p.	Tracheostenosi, pleurodinia, ascesso del mediastino, collasso del polmone, malattie del mediastino. Cirrosi del polmone, sclerosi polmonare . . . . .	140	65	175
		110 in p.	Pneumotorace . . . . .	38	32	70
				9	—	9
<b>IX</b>						
<b>Malattie dell'apparato digerente.</b>						
Malattie della cavità boccale, dei suoi annessi, della faringe e delle amigdale, comprese le vegetazioni adenoidi (115)						
a) affezioni dei denti e delle gengive . . . . .	115 <sup>a</sup>	115 in p.	Affezioni dei denti e delle gengive.	155	115	270
b) angina settica, streptococcica, ecc.	115 <sup>b</sup>	115 in p.	Angina settica, streptococcica (esclusa l'angina erisipelatosa), ecc. . . . .	166	197	363
c) altre affezioni delle amigdale e della faringe . . . . .	115 <sup>c</sup>	115 in p.	Altre affezioni delle amigdale e della faringe . . . . .	237	196	433
d) altre localizzazioni e non specificate . . . . .	115 <sup>d</sup>	115 in p.	Fistola salivare, glossite, macroglossia, malattie della lingua, malattie del palato, malattie del velo pendolo, parotite non epidemica, ranula, malattia di Mikulier, ecc.	20	28	48
Diarrea ed enterite (al disotto di 2 anni)	119	119 in p.	Diarrea ed enterite al di sotto di 2 anni (esclusa la colica intestinale al di sotto di 2 anni) . . . . .	19.506	17.683	37.189
Diarrea, enterite ed ulcerazione intestinale (2 anni ed oltre) (120)						
a) diarrea ed enterite (senza indicazione d'ulcerazione) . . . . .	120 <sup>a</sup>	120 <sup>a</sup> in p.	Diarrea ed enterite da due anni ed oltre di età (esclusa la colica intestinale da 2 anni ed oltre di età) . . . . .	5.294	4.567	9.861
b) ulcerazione intestinale (eccettuate quelle del duodeno) . . . . .	120 <sup>b</sup>	120 <sup>b</sup>	Ulcerazione intestinale (eccettuate quelle del duodeno) . . . . .	158	116	274
Ernia, occlusione intestinale (122)						
a) ernia . . . . .	122 <sup>a</sup>	122 <sup>a</sup>	Ernia . . . . .	1.492	1.222	2.714
b) occlusione intestinale . . . . .	122 <sup>b</sup>	122 <sup>b</sup> in p.	Occlusione intestinale (escluso bolo fecale e tumore stercoraceo) . . . . .	1.878	1.617	3.495
Altre malattie dell'intestino (123)						
a) diverticolite . . . . .	123 <sup>a</sup>	123 in p.	Diverticolite . . . . .	5	2	7
		123 in p.	Stercoremia, ascesso perianale, fistola intestinale, fistola retto-vaginale, fistola stercoracea, fistola utero-fecale, periproctite, ecc. (esclusa la colibacillosi generalizzata) . . . . .	415	404	819
b) altre malattie dell'intestino . . . . .	123 <sup>b</sup>	122 <sup>b</sup> in p.	Bolo fecale, tumore stercoraceo . . . . .	—	—	—
		119 in p.	Colica intestinale al di sotto di 2 anni	2	1	3
		120 <sup>a</sup> in p.	Colica intestinale da due anni ed oltre di età . . . . .	9	3	12

Segue : ALLEGATO I. — VOCI DELLA NUOVA NOMENCLATURA NON COMPARABILI CON QUELLE DELLA VECCHIA NOMENCLATURA E CIFRE ASSOLUTE DEI MORTI NEL 1942.

NUOVA NOMENCLATURA		VECCHIA NOMENCLATURA		MORTI NEL 1942		
Voci	NUMERI	NUMERI	Voci	M	F	TOTALE
Altre malattie del fegato (125)						
a) atrofia gialla acuta, non in relazione con la gravidanza o con lo stato puerperale . . . . .	125 <sup>a</sup>	125 in p.	Atrofia gialla acuta del fegato, non in relazione con la gravidanza o con lo stato puerperale, ittero grave. . . . .	141	113	254
b) altre malattie del fegato . . . . .	125 <sup>b</sup>	125 in p.	Lesione organica del fegato, ascesso amebico del fegato, ascesso del fegato, epatite, ecc. . . . .	849	651	1.500
		69 in p.	Degenerazione amiloide o grassa del fegato . . . . .	—	—	—
		127 in p.	Epatoptosi . . . . .	—	—	—
Altre malattie della vescichetta e delle vie biliari (127)						
a) colecistite, senza indicazione di calcoli biliari . . . . .	127 <sup>a</sup>	127 in p.	Colecistite, senza indicazione di calcoli biliari . . . . .	241	529	770
b) altre. . . . .	127 <sup>b</sup>	127 in p.	Ittero catarrale, riassorbimento biliare, ecc. . . . .	168	173	341
Peritonite senza causa indicata . . . . .	129	129 in p.	Peritonite senza causa indicata (esclusa la peritonite pelvica nella donna). . . . .	1.385	1.272	2.657
X						
<b>Malattie dell'apparato urinario e dell'apparato genitale.</b>						
(escluse le veneree, gravidiche o puerperali)						
Nefrite cronica (131)						
a) consecutiva ad una nefrite acuta . . . . .	131 <sup>a</sup>	131 in p.	Nefrite cronica consecutiva ad una nefrite acuta . . . . .	50	61	111
b) di natura arteriosclerotica . . . . .	131 <sup>b</sup>	131 in p.	Nefrite cronica di natura arteriosclerotica . . . . .	2.246	2.192	4.438
c) senza altra indicazione. . . . .	131 <sup>c</sup>	131 in p.	Nefrite cronica senza altra indicaz. . . . .	2.004	2.221	4.225
		69 in p.	Rene amiloide. . . . .	—	—	—
Nefrite non specificata . . . . .	132	132	Nefrite non specificata . . . . .	2.968	2.906	5.874
		131 in p.	Nefrite albuminosa . . . . .	1	1	2
Altre malattie dei reni, dei bacinetti e degli ureteri (escluse le malattie gravidiche) (133)						
a) pielite, pielonefrite, pielocistite . . . . .	133 <sup>a</sup>	133 <sup>a</sup>	Pielite, pielonefrite, pielocistite . . . . .	517	350	867
		133 <sup>b</sup> in p.	Ascesso o flemmone perinefrítico, ascesso perirenale, perinefrite. . . . .	12	8	20
b) altre. . . . .	133 <sup>b</sup>	133 <sup>b</sup> in p.	Ectopia renale, nefroptosi, rene mobile, nefrorragia, idronefrosi, anuria, ecc. . . . .	260	211	471
		69 in p.	Degenerazione amiloide o grassa del rene . . . . .	—	—	—
Malattie della prostata (137)						
a) ipertrofia della prostata . . . . .	137 <sup>a</sup>	137 in p.	Ipertrofia della prostata . . . . .	2.486	—	2.486
b) altre. . . . .	137 <sup>b</sup>	137 in p.	Altre malattie della prostata . . . . .	684	—	684
Malattie degli organi genitali maschili, non indicate come veneree . . . . .	138	138 in p.	Malattie degli organi genitali maschili, non indicate come veneree (escluso il granuloma pudendum nell'uomo). . . . .	42	—	42
Malattie degli organi genitali femminili, non indicate come veneree, gravidiche o puerperali (139)						
a) ovaia, tromba e parametro. . . . .	139 <sup>a</sup>	139 <sup>a</sup>	Malattie dell'ovaia, tromba e parametro non indicate come veneree, gravidiche o puerperali. . . . .	—	180	180
b) utero . . . . .	139 <sup>b</sup>	129 in p.	Peritonite pelvica nella donna. . . . .	—	—	—
		139 <sup>b</sup>	Malattie dell'utero non indicate come veneree, gravidiche o puerper. . . . .	—	144	144

Segue: ALLEGATO I. — VOCI DELLA NUOVA NOMENCLATURA NON COMPARABILI CON QUELLE DELLA VECCHIA NOMENCLATURA E CIFRE ASSOLUTE DEI MORTI NEL 1942.

NUOVA NOMENCLATURA		VECCHIA NOMENCLATURA		MORTI NEL 1942		
Voci	NUMERI	NUMERI	Voci	M	F	TOTALE
c) mammella . . . . .	139 <sup>c</sup>	139 <sup>c</sup>	Malattie delle mammelle non indicate come veneree, gravidiche o puerperali. . . . .	—	23	23
d) altre. . . . .	139 <sup>d</sup>	139 <sup>d</sup> in p.	Altre malattie degli organi genitali femminili non indicate come veneree, gravidiche o puerperali (escluso il granuloma pudendum della donna). . . . .	—	23	23
<b>XI</b>						
<b>Malattie della gravidanza, parto e puerperio.</b>						
Infezione in seguito ad aborto (140)						
a) aborto spontaneo, provocato per ragioni terapeutiche o d'origine non specificata . . . . .	140 <sup>a</sup>	140 in p.	Aborto settico spontaneo, provocato per ragioni terapeutiche o di origine non specificata . . . . .	—	118	118
b) aborto provocato per altre ragioni, escluse le terapeutiche.	140 <sup>b</sup>	140 in p.	Aborto settico provocato per altre ragioni, escluse le terapeutiche.,	—	16	16
Aborto non specificato come settico (senza indicaz. d'infezione) (141)						
a) aborto spontaneo, provocato per ragioni terapeutiche o d'origine non specificata . . . . .	141 <sup>a</sup>	141 in p.	Aborto non specificato come settico spontaneo, provocato per ragioni terapeutiche o d'origine non specificata . . . . .	—	38	38
b) aborto provocato per altre ragioni, escluse le terapeutiche.	141 <sup>b</sup>	141 in p.	Albuminuria od eclampsia dopo aborto	—	—	—
Gestazione ectopica (142)						
a) con indicazioni d'infezione. . . . .	142 <sup>a</sup>	142 in p.	Aborto non specificato come settico, provocato per altre ragioni, escluse le terapeutiche . . . . .	—	2	2
b) con indicazione di emorragia, ma non d'infezione . . . . .	142 <sup>b</sup>	142 in p.	Gestazione ectopica con indicazione di infezione . . . . .	—	14	14
c) altri casi . . . . .	142 <sup>c</sup>	142 in p.	Gestazione ectopica con indicazione di emorragia, ma non d'infezione . . . . .	—	64	64
Emorragie della gravidanza (143)						
a) emorragia da placenta previa	143 <sup>a</sup>	144 <sup>a</sup> in p.	Altri casi di gestazione ectopica.	—	30	30
b) emorragia per separazione prematura della placenta, altre emorragie accidentali prima del parto (aborto escluso) . . . . .	143 <sup>b</sup>	144 <sup>b</sup> in p.	Emorragia da placenta previa nel corso della gravidanza . . . . .	—	31	31
c) altre emorragie nel corso della gravidanza e non specificate.	143 <sup>c</sup>	144 <sup>b</sup> in p.	Emorragia per separazione prematura della placenta, altre emorragie accidentali prima del parto	—	2	2
Tossiemie della gravidanza (144)						
a) eclampsia gravidica . . . . .	144 <sup>a</sup>	146 in p.	Altre emorragie o emorragie non specificate nel corso della gravidanza	—	5	5
b) albuminuria e nefrite della gravidanza. . . . .	144 <sup>b</sup>	146 in p.	Eclampsia gravidica . . . . .	—	128	128
c) atrofia gialla acuta del fegato (gravidica) . . . . .	144 <sup>c</sup>	146 in p.	Albuminuria e nefrite della gravidanza	—	78	78
d) altre. . . . .	144 <sup>d</sup>	147	Atrofia gialla acuta gravidica del fegato . . . . .	—	7	7
Emorragie nel corso del parto e dello stato puerperale (146)						
a) emorragie da placenta previa nel corso del parto. . . . .	146 <sup>a</sup>	144 <sup>a</sup> in p.	Altre tossiemie della gravidanza . . . . .	—	16	16
b) emorragie per distacco prematuro della placenta nel corso del parto. . . . .	146 <sup>b</sup>	144 <sup>b</sup> in p.	Emorragie da placenta previa nel corso del parto . . . . .	—	95	95
			Emorragie per distacco prematuro della placenta nel corso del parto	—	7	7

Segue : ALLEGATO I. — VOCI DELLA NUOVA NOMENCLATURA NON COMPARABILI CON QUELLE DELLA VECCHIA NOMENCLATURA E CIFRE ASSOLUTE DEI MORTI NEL 1942.

NUOVA NOMENCLATURA		VECCHIA NOMENCLATURA		MORTI NEL 1942		
Voci	NUMERI	NUMERI	Voci	M	F	TOTALE
c) altre emorragie durante il parto.	146 <sup>c</sup>	144 <sup>b</sup> in p.	Altre emorragie durante il parto.	—	43	43
d) emorragie dopo il parto . . . . .	146 <sup>d</sup>	144 <sup>b</sup> in p.	Emorragie dopo il parto . . . . .	—	202	202
Infezione durante il parto e lo stato puerperale (147)						
a) infezioni puerperali generali o locali (tetano puerperale incluso) con indicazione di pielite . . . . .	147 <sup>a</sup>	145 <sup>a</sup> in p.	Infezioni puerperali generali o locali (escluso il tetano puerperale) con indicazione di pielite . . . . .	—	5	5
		145 <sup>b</sup>	Tetano puerperale . . . . .	—	—	—
		146 in p.	Pielonefrite puerperale . . . . .	—	1	1
		145 <sup>a</sup> in p.	Infezioni puerperali generali o locali (escluso il tetano puerperale) senza indicazione di pielite . . . . .	—	300	300
b) senza indicazione di pielite . . . . .	147 <sup>b</sup>	8 in p.	Scarlattina puerperale . . . . .	—	—	—
		148 <sup>a</sup>	Tromboflebite puerperale . . . . .	—	15	15
c) tromboflebite puerperale . . . . .	147 <sup>c</sup>	148 <sup>a</sup>				
d) embolia e morte improvvisa puerperale . . . . .	147 <sup>d</sup>	148 <sup>b</sup>	Embolia e morte improvvisa puerp.	—	62	62
Tossiemia puerperale (148)						
a) eclampsia puerperale . . . . .	148 <sup>a</sup>	146 in p.	Eclampsia puerperale . . . . .	—	91	91
b) albuminuria e nefrite puerperali	148 <sup>b</sup>	146 in p.	Albuminuria e nefrite puerperali.	—	12	12
c) atrofia gialla acuta del fegato (puerperale) . . . . .	148 <sup>c</sup>	146 in p.	Atrofia gialla acuta puerperale del fegato . . . . .	—	1	1
d) altre tossiemie puerperali . . . . .	148 <sup>d</sup>	146 in p.	Altre tossiemie puerperali . . . . .	—	1	1
Altri accidenti del parto (149)						
a) lacerazione, rottura o altri traumatismi degli organi pelvici durante il parto, senza indicazione di emorragia . . . . .	149 <sup>a</sup>	149 in p.	Lacerazione, rottura o altri traumatismi degli organi pelvici durante il parto, senza indicazione di emorragia . . . . .	—	191	191
		149 in p.	Parto multiplo, parto precipitoso, parto prolungato, parto ritardato, atonia o inerzia uterina, shock ostetrico, ecc. . . . .	—	16	16
b) altri accidenti . . . . .	149 <sup>b</sup>	146 in p.	Eclampsia ed albuminuria durante il parto . . . . .	—	—	—
Altre malattie del parto e dello stato puerperale e non specificate (150)						
a) mastite durante il periodo puerperale e l'allattamento . . . . .	150 <sup>a</sup>	150 in p.	Mastite durante il periodo puerperale e l'allattamento . . . . .	—	3	3
b) psicosi puerperali . . . . .	150 <sup>b</sup>	150 in p.	Psicosi puerperali . . . . .	—	2	2
c) altre malattie e non specificate	150 <sup>c</sup>	150 in p.	Altre malattie del parto e dello stato puerperale e malattie non spec.	—	17	17
<b>XII</b>						
<b>Malattie della pelle e del tessuto cellulare.</b>						
Flemmone, ascesso caldo, cellulite.	152	152 in p. 153 in p.	Flemmone, ascesso caldo . . . . . Cellulite . . . . .	1.096 —	721 1	1.817 1
Altre malattie della pelle, dei suoi annessi e del tessuto cellulare.	153	153 in p.	Altre malattie della pelle, dei suoi annessi e del tessuto cellulare (esclusa le cellulite) . . . . .	256	235	491
<b>XIII</b>						
<b>Malattie delle ossa e degli organi della locomozione</b>						
Osteomielite e periostite (154)						
a) osteomielite e periostite acuta . . . . .	154 <sup>a</sup>	154 in p.	Osteomielite e periostite acuta . . . . .	102	71	173
b) osteomielite e periostite cronica.	154 <sup>b</sup>	154 in p. 155 in p.	Osteomielite infettiva cronica . . . . . Periostite cronica . . . . .	24 —	11 1	35 1
c) osteomielite e periostite non specificata . . . . .	154 <sup>c</sup>	154 in p. 155 in p.	Osteomielite non specificata . . . . . Periostite non specificata . . . . .	256 3	182 3	438 6

Segue: ALLEGATO I. — VOCI DELLA NUOVA NOMENCLATURA NON COMPARABILI CON QUELLE DELLA VECCHIA NOMENCLATURA E CIFRE ASSOLUTE DEI MORTI NEL 1942.

NUOVA NOMENCLATURA		VECCHIA NOMENCLATURA		MORTI NEL 1942		
Voci	NUMERI	NUMERI	Voci	M	F	TOTALE
Altre malattie delle ossa . . . . .	155	155 in p.	Osteite, carie, necrosi ossea, sequestri ossei, necrosi non fosforica o senza qualifica del mascellare, ecc.	74	69	143
Malattie delle articolazioni e degli altri organi della locomozione (156)						
a) articolazioni (eccettuata la tubercolosi e il reumatismo.) . . . . .	156 <sup>a</sup>	156 <sup>a</sup>	Malattie delle articolazioni (eccettuati la tubercolosi e il reumatismo) . . . . .	128	107	235
b) altri organi della locomozione.	156 <sup>b</sup>	156 <sup>b</sup>	Amputazione s. a. i., resezione s. a. i., diastasi di un muscolo, igroma, lombaggine, malattia di Dupuytren, ecc. . . . .	17	9	26
		69 in p.	Degenerazione grassosa dei muscoli.	—	—	—
		81 in p.	Paralisi muscolare pseudo-ipertrofica	1	—	1
<b>XIV</b>						
<b>Vizi di conformazione congeniti.</b>						
Vizi di conformazione congeniti (157)						
a) idrocefalia congenita. . . . .	157 <sup>a</sup>	157 <sup>a</sup> in p.	Idrocefalia congenita (esclusa la megalocefalia) . . . . .	195	158	353
b) spina bifida e meningocele . . . . .	157 <sup>b</sup>	157 <sup>b</sup>	Spina bifida e meningocele . . . . .	285	334	619
c) malformazioni congenite del cuore. . . . .	157 <sup>c</sup>	157 <sup>c</sup>	Idrorachide . . . . .	1	—	1
d) mostrosità. . . . .	157 <sup>d</sup>	157 <sup>d</sup>	Malformazioni congenite del cuore.	864	674	1.538
e) stenosi congenita del piloro . . . . .	157 <sup>e</sup>	157 <sup>e</sup> in p.	Mostruosità. . . . .	72	81	153
f) fessura del palato, becco di lepre	157 <sup>f</sup>	157 <sup>e</sup> in p.	Megalocefalia. . . . .	—	—	—
g) imperforazione dell'ano . . . . .	157 <sup>g</sup>	157 <sup>e</sup> in p.	Stenosi congenita del piloro . . . . .	40	14	54
h) malattia cistica dei reni . . . . .	157 <sup>h</sup>	157 <sup>e</sup> in p.	Fessura del palato, becco di lepre, labbro leporino . . . . .	107	90	197
i) altre malformazioni congenite specificate. . . . .	157 <sup>i</sup>	157 <sup>e</sup> in p.	Imperforazione dell'ano . . . . .	64	29	93
j) malformazioni congenite non specificate. . . . .	157 <sup>j</sup>	157 <sup>e</sup> in p.	Malattia cistica dei reni . . . . .	4	3	7
			Encefalocele. . . . .	1	3	4
			Imperforazione dell'esofago, malattia di Hirschsprung, megacolon, malformazione congenita delle amigdale, del padiglione auricolare, dei denti, neo vascolare, esofago impervio, ecc. . . . .	179	120	299
			Malformazioni congenite s. a. i. . . . .	50	52	102
<b>XV</b>						
<b>Malattie particolari della prima infanzia.</b>						
Debolezza congenita . . . . .	158	158	Debolezza congenita al di sotto di 3 mesi di età. . . . .	6.317	5.516	11.833
		157 <sup>e</sup> in p.	Arresto di sviluppo a meno di 1 anno	1	—	1
		161 <sup>c</sup> in p.	Atrepsia a meno di 3 mesi di età.	108	102	210
		119 in p.	Atrofia, atrepsia, alimentazione ed allattamento artificiale, cachessia da 3 mesi a meno di 1 anno	1.102	1.005	2.107
		200 in p.	Debolezza congenita da 3 mesi di età a meno di 1 anno . . . . .	383	374	757
Nascita prematura (non compresi i nati morti) . . . . .	159	159	Nascita prematura al di sotto di 3 mesi di età. . . . .	6.600	5.338	11.938
		200 in p.	Nascita prematura da 3 mesi a meno di 1 anno di età. . . . .	73	78	151
Conseguenze del parto (non compresi i nati morti) (160)						
a) emorragia intra-cranica o spinale . . . . .	160 <sup>a</sup>	160 <sup>a</sup> in p.	Emorragia intracranica o spinale con indicazione di operazione cesarea al di sotto di 3 mesi	1	2	3
		160 <sup>b</sup> in p.	Emorragia intracranica o spinale senza indicazione di operazione cesarea al di sotto di 3 mesi.	118	72	190
		81 in p.	Emorragia spinale da 3 mesi a meno di 1 anno . . . . .	1	—	1
		82 <sup>a</sup> in p.	Emorragia intracranica da 3 mesi a meno di 1 anno. . . . .	—	—	—

Segue : ALLEGATO I. — VOCI DELLA NUOVA NOMENCLATURA NON COMPARABILI CON QUELLE DELLA VECCHIA NOMENCLATURA E CIFRE ASSOLUTE DEI MORTI NEL 1942.

NUOVA NOMENCLATURA		VECCHIA NOMENCLATURA		MORTI NEL 1942		
Voci	NUMERI	NUMERI	Voci	M	F	TOTALE
b) altre lesioni intra-craniche o spinali . . . . .	160 <sup>b</sup>	160 <sup>a</sup> in p.	Altre lesioni intracraniche o spinali con indicazione di operazione cesarea al di sotto di 3 mesi.	—	—	—
		160 <sup>b</sup> in p.	Altre lesioni intracraniche o spinali senza indicazione di operazione cesarea al di sotto di 3 mesi.	3	3	6
		200 in p.	Altre lesioni intracraniche o spinali durante il parto da 3 mesi a meno di 1 anno . . . . .	—	—	—
c) altre lesioni dovute al parto.	160 <sup>c</sup>	160 <sup>a</sup> in p.	Altre lesioni dovute al parto con indicazione di operazione cesarea al di sotto di 3 mesi . . . . .	10	1	11
		160 <sup>b</sup> in p.	Altre lesioni dovute al parto senza indicazione di operazione cesarea al di sotto di 3 mesi . . . . .	564	358	922
		200 in p.	Altre lesioni dovute al parto da 3 mesi a meno di 1 anno . . . . .	3	1	4
Altre malattie particolari della prima infanzia (161)						
a) asfissia durante o dopo la nascita	161 <sup>a</sup>	161 <sup>a</sup>	Atelettasia polmonare dei neonati al di sotto dei 3 mesi . . . . .	116	81	197
		161 <sup>c</sup> in p.	Asfissia dei neonati al di sotto di 3 mesi	965	631	1.596
		200 in p.	Asfissia dei neonati, atelettasia polmonare dei neonati, asfissia durante o dopo la nascita da 3 mesi a meno di 1 anno . . . . .	1	2	3
b) intossicazione da tossiemia materna . . . . .	161 <sup>b</sup>	161 <sup>c</sup> in p.	Intossicazione da tossiemia materna al di sotto di 3 mesi . . . . .	35	24	59
		200 in p.	Intossicazione da tossiemia materna da 3 mesi a meno di 1 anno . . . . .	1	—	1
		161 <sup>c</sup> in p.	Infiammazione dell'ombellico, onfalite, ascesso, cellulite, sepsi dei neonati al di sotto di 3 mesi.	204	176	380
c) infezioni . . . . .	161 <sup>c</sup>	36 <sup>a</sup> in p.	Infezioni dei neonati da 3 mesi a meno di 1 anno . . . . .	7	7	14
		100 in p.	Flebite dell'ombellico da 3 mesi a meno di 1 anno . . . . .	—	—	—
		152 in p.	Flemmone, ascesso caldo da 3 mesi a meno di 1 anno . . . . .	—	1	1
		153 in p.	Cellulite . . . . .	2	2	4
		200 in p.	Infezioni s.a.i. da 3 mesi a meno di 1 anno . . . . .	2	1	3
		161 <sup>c</sup> in p.	Emorragia, melena, ematemesi, stati emorragici della prima infanzia al di sotto di 3 mesi . . . . .	63	58	121
		70 <sup>a</sup> in p.	Porpora dei neonati da 3 mesi a meno di 1 anno . . . . .	1	—	1
d) melena dei neonati . . . . .	161 <sup>d</sup>	70 <sup>b</sup> in p.	Emofilia dei neonati da 3 mesi a meno di 1 anno . . . . .	—	—	—
		123 in p.	Enterorragia, melena dei neonati da 3 mesi a meno di 1 anno . . . . .	1	—	1
		161 <sup>b</sup>	Ittero dei neonati, epatite dei neonati al di sotto di 3 mesi . . . . .	425	256	681
		71 <sup>b</sup> in p.	Anemia dei neonati da 3 mesi a meno di 1 anno . . . . .	—	—	—
		125 in p.	Ittero dei neonati, epatite dei neonati da 3 mesi a meno di 1 anno . . . . .	10	12	22
		130 in p.	Albuminuria dei neonati da 3 mesi a meno di 1 anno . . . . .	—	—	—
		e) altre malattie specificate . . . . .	161 <sup>e</sup>	161 <sup>c</sup> in p.	Sclerema dei neonati, edema dei neonati, cianosi dei neonati al di sotto di 3 mesi, gangrena dell'ombellico al di sotto di 3 mesi . . . . .	317
153 in p.	Sclerema dei neonati, edema dei neonati da 3 mesi a meno di 1 anno . . . . .			2	6	8
200 in p.	Cianosi dei neonati, gangrena dell'ombellico da 3 mesi a meno di 1 anno . . . . .			2	4	6

Segue: ALLEGATO I. — VOCI DELLA NUOVA NOMENCLATURA NON COMPARABILI CON QUELLE DELLA VECCHIA NOMENCLATURA E CIFRE ASSOLUTE DEI MORTI NEL 1942.

NUOVA NOMENCLATURA		VECCHIA NOMENCLATURA		MORTI NEL 1942		
Voci	NUMERI	NUMERI	Voci	M	F	TOTALE
<b>XVI</b>						
<b>Senilità, vecchiaia.</b>						
Senilità, vecchiaia (162)						
a) vecchiaia . . . . .	162 <sup>a</sup>	162 <sup>b</sup> in p.	Vecchiaia (da 65 anni e oltre) . . . .	468	519	987
b) senilità con indicazione di demenza senile . . . . .	162 <sup>b</sup>	162 <sup>a</sup> in p.	Senilità con indicazione di demenza senile (da 65 anni e oltre) . . . .	587	539	1.126
c) senilità senza indicazione di demenza senile . . . . .	162 <sup>c</sup>	162 <sup>b</sup> in p.	Senilità senza indicazione di demenza senile (da 65 anni e oltre) . . . .	21.776	26.553	48.329
		82 <sup>c</sup> in p.	Paralisi senile . . . . .	—	—	—
<b>XVII</b>						
<b>Morti violente o accidentali.</b>						
Suicidi per avvelenamento (163)						
a) veleni solidi o liquidi, sostanze corrosive . . . . .	163 <sup>a</sup>	163	Suicidio per ingestione di veleni solidi o liquidi o per assorbimento di sostanze corrosive . . . . .	69	122	191
		164 in p.	Avvelenamento volontario da cloroformio . . . . .	1	3	4
b) gas tossici . . . . .	163 <sup>b</sup>	164 in p.	Suicidi per avvelenamento da gas tossici . . . . .	37	29	66
		176 in p.	Morsi o punture di animali velenosi in occasione di viaggi in ferrovie e tranvie . . . . .	—	—	—
		177 in p.	Avvelenamento con sostanze alimentari guaste in occasione di viaggi in ferrovie e tranvie . . . . .	—	—	—
		178 in p.	Assorbimento accidentale di gas tossici in occasione di viaggi in ferrovie e tranvie . . . . .	—	—	—
		179 in p.	Altri avvelenamenti accidentali acuti, esclusi quelli da gas, in occasione di viaggi in ferrovie e tranvie . . . . .	—	—	—
		180 in p.	Morti per incendio avvenuto in occasione di viaggi in ferrovie e tranvie . . . . .	—	—	—
		181 in p.	Morti per ustioni accidentali, escluse le morti negli incendi, avvenute in occasione di viaggi in ferrovie e tranvie . . . . .	—	—	—
		182 in p.	Morti per soffocamento meccanico accidentale, avvenuto in occasione di viaggi in ferrovie e tranvie . . . . .	—	—	—
Accidenti dovuti a ferrovie e tranvie.	169	183 in p.	Morti per annegamento accidentale, avvenuto in occasione di viaggi in ferrovie e tranvie . . . . .	1	—	1
		184 in p.	Lesioni accidentali causate da armi da fuoco, escluse le ferite di guerra, avvenute in occasione di viaggi in ferrovie e tranvie . . . . .	—	—	—
		185 in p.	Ferite accidentali con armi da punta e da taglio, escluse le ferite di guerra, avvenute in occasione di viaggi in ferrovie e tranvie . . . . .	—	—	—
		186 in p.	Traumatismi accidentali per caduta, schiacciamento, frana, avvenuti in occasione di viaggi in ferrovie e tranvie . . . . .	622	93	715
		187 in p.	Cataclisma avvenuto in occasione di viaggi in ferrovie e tranvie . . . . .	—	—	—
		188 in p.	Violenze di animali avvenute in occasione di viaggi in ferrovie e tranvie . . . . .	—	—	—
		189 in p.	Fame o sete in occasione di viaggi in ferrovie e tranvie . . . . .	—	—	—

Segue : ALLEGATO I. — VOCI DELLA NUOVA NOMENCLATURA NON COMPARABILI CON QUELLE DELLA VECCHIA NOMENCLATURA  
E CIFRE ASSOLUTE DEI MORTI NEL 1942.

NUOVA NOMENCLATURA		VECCHIA NOMENCLATURA		MORTI NEL 1942		
Voci	NUMERI	NUMERI	Voci	M	F	TOTALE
Segue Accidenti dovuti a ferrovie e tranvie . . . . .	169	190 in p.	Freddo eccessivo avvenuto in occasione di viaggi in ferrovie e tranvie	—	—	—
		191 in p.	Calore eccessivo avvenuto in occasione di viaggi in ferrov. e tranvie.	—	—	—
		192 in p.	Fulminazione avvenuta in occasione di viaggi in ferrovie e tranvie.	—	—	—
		193 in p.	Altri accidenti dovuti a correnti elettriche avvenuti in occasione di viaggi in ferrovie e tranvie . . .	1	—	1
		194 <sup>a</sup> in p.	Accidenti da corpi estranei avvenuti in occasione di viaggi in ferrovie e tranvie . . . . .	—	—	—
		194 <sup>b</sup> in p.	Altre cause accidentali avvenute in occasione di viaggi in ferrovie e tranvie . . . . .	3	—	3
Accidenti d'automobile (170)						
a) collisioni con treni . . . . .	170 <sup>a</sup>	186 in p.	Collisione di vetture automobili con treni . . . . .	1	—	1
b) collisioni con vetture tranviarie.	170 <sup>b</sup>	186 in p.	Collisioni di vetture automobili con vetture tranviarie . . . . .	5	—	5
		176 in p.	Morsi o punture di animali velenosi in occasione di viaggi in vetture automobili . . . . .	—	—	—
		177 in p.	Avvelenamento con sostanze alimentari guaste in occasione di viaggi in vetture automobili . . . . .	—	—	—
		178 in p.	Assorbimento accidentale di gas tossici in occasione di viaggi in vetture automobili . . . . .	2	—	2
		179 in p.	Altri avvelenamenti accidentali acuti esclusi quelli da gas in occasione di viaggi in vetture automobili.	—	—	—
		180 in p.	Morti avvenute negli incendi in occasione di viaggi in vetture automob.	2	—	2
		181 in p.	Per ustioni accidentali, escluse le morti negli incendi, in occasione di viaggi in vetture automobili .	—	—	—
		182 in p.	Per soffocamento meccanico accidentale in occasione di viaggi in vetture automobili . . . . .	—	—	—
		183 in p.	Per annegamento accidentale in occasione di viaggi in vetture automobili . . . . .	2	—	2
c) altri accidenti d'automobili . . .	170 <sup>c</sup>	184 in p.	Lesioni accidentali causate da armi da fuoco, escluse le ferite di guerra, in occasione di viaggi in vetture automobili . . . . .	—	—	—
		185 in p.	Ferite accidentali con armi da punta e taglio, escluse le ferite di guerra, in occasione di viaggi in vetture automobili . . . . .	—	—	—
		186 in p.	Caduta, schiacciamento, frana in occasione di viaggi in vetture automobili . . . . .	874	160	1.034
		187 in p.	Cataclisma avvenuto in occasione di viaggi in vetture automobili.	—	—	—
		188 in p.	Violenze di animali in occasione di viaggi in vetture automobili.	—	—	—
		189 in p.	Fame o sete in occasione di viaggi in vetture automobili . . . . .	—	—	—
		190 in p.	Freddo eccessivo in occasione di viaggi in vetture automobili . . . . .	—	—	—
		191 in p.	Calore eccessivo in occasione di viaggi in vetture automobili . . . . .	—	—	—
		192 in p.	Fulminazione in occasione di viaggi in vetture automobili . . . . .	—	—	—
		193 in p.	Altri accidenti dovuti a correnti elettriche in occasione di viaggi in vetture automobili . . . . .	—	—	—

Segue : ALLEGATO I. — VOCI DELLA NUOVA NOMENCLATURA NON COMPARABILI CON QUELLE DELLA VECCHIA NOMENCLATURA  
E CIFRE ASSOLUTE DEI MORTI NEL 1942.

NUOVA NOMENCLATURA		VECCHIA NOMENCLATURA		MORTI NEL 1942			
VOCI	NUMERI	NUMERI	VOCI	M	F	TOTALE	
Segue c) Altri accidenti d'automobili.	170 <sup>c</sup>	194 <sup>a</sup> in p.	Accidenti da corpi estranei avvenuti in occasione di viaggi in vetture automobili . . . . .	—	—	—	
		194 <sup>b</sup> in p.	Altre cause accidentali avvenute in occasione di viaggi in vetture automobili . . . . .	5	—	5	
Altri accidenti di trasporto su vie e strade, non compresi gli accidenti d'automobile (171)	171 <sup>a</sup>	176 in p.	Morsi o punture di animali velenosi in occasione di viaggi in tranvie su vie e strade. . . . .	—	—	—	
		177 in p.	Avvelenamento con sostanze alimentari guaste in occasione di viaggi in tranvie su vie e strade . . . . .	—	—	—	
		178 in p.	Assorbimento accidentale di gas tossici in occasione di viaggi in tranvie su vie e strade . . . . .	—	—	—	
		179 in p.	Altri avvelenamenti accidentali acuti, esclusi quelli da gas, in occasione di viaggi in tranvie su vie e strade	—	—	—	
		180 in p.	Morti avvenute negli incendi in occasione di viaggi in tranvie su vie e strade. . . . .	—	—	—	
		181 in p.	Per ustioni accidentali, escluse le morti negli incendi, in occasione di viaggi in tranvie su vie e strade	—	—	—	
		182 in p.	Per soffocamento meccanico accidentale in occasione di viaggi in tranvie su vie e strade. . . . .	—	—	—	
		183 in p.	Per annegamento accidentale in occasione di viaggi in tranvie su vie e strade . . . . .	—	—	—	
		184 in p.	Lesioni accidentali causate da armi da fuoco, escluse le ferite di guerra, in occasione di viaggi in tranvie e strade . . . . .	—	—	—	
		a) accidenti dovuti a tranvie su vie e strade. . . . .	185 in p.	Ferite accidentali con armi da punta e taglio, escluse le ferite di guerra, in occasione di viaggi in tranvie su vie e strade . . . . .	—	—	—
			186 in p.	Caduta, schiacciamento, frana in occasione di viaggi in tranvie su vie e strade. . . . .	265	88	353
			187 in p.	Cataclisma avvenuto in occasione di viaggi in tranvie su vie e strade.	—	—	—
			188 in p.	Violenze di animali in occasione di viaggi in tranvie su vie e strade.	—	—	—
			189 in p.	Fame o sete in occasione di viaggi in tranvie su vie e strade . . . . .	—	—	—
			190 in p.	Freddo eccessivo in occasione di viaggi in tranvie su vie e strade . . . . .	—	—	—
			191 in p.	Calore eccessivo in occasione di viaggi in tranvie su vie e strade . . . . .	—	—	—
			192 in p.	Fulminazione in occasione di viaggi in tranvie su vie e strade . . . . .	—	—	—
			193 in p.	Altri accidenti dovuti a correnti elettriche in occasione di viaggi in tranvie su vie e strade . . . . .	—	—	—
			194 <sup>a</sup> in p.	Accidenti da corpi estranei avvenuti in occasione di viaggi in tranvie su vie e strade . . . . .	—	—	—
			194 <sup>b</sup> in p.	Altre cause accidentali avvenute in occasione di viaggi in tranvie su vie e strade . . . . .	1	—	1
b) tutti gli altri accidenti di trasporto su vie e strade . . . . .	171 <sup>b</sup>	176 in p.	Morsi o punture di animali velenosi in occasione di viaggi su altri mezzi di trasporto su vie e strade.	1	—	1	

Segue : ALLEGATO I. — VOCI DELLA NUOVA NOMENCLATURA NON COMPARABILI CON QUELLE DELLA VECCHIA NOMENCLATURA E CIFRE ASSOLUTE DEI MORTI NEL 1942.

NUOVA NOMENCLATURA		VECCHIA NOMENCLATURA		MORTI NEL 1942		
Voci	NUMERI	NUMERI	Voci	M	F	TOTALE
		177 in p.	Avvelenamento con sostanze alimentari guaste in occasione di viaggi su altri mezzi di trasporto su vie o strade . . . . .	—	—	—
		178 in p.	Assorbimento accidentale di gas tossici in occasione di viaggi su altri mezzi di trasporto su vie o strade.	—	—	—
		179 in p.	Altri avvelenamenti accidentali acuti, esclusi quelli da gas, in occasione di viaggi su altri mezzi di trasporto su vie o strade. . . . .	—	—	—
		180 in p.	Morti avvenute negli incendi in occasione di viaggi su altri mezzi di trasporto su vie o strade. . . . .	—	—	—
		181 in p.	Per ustioni accidentali, escluse le morti negli incendi, in occasione di viaggi su altri mezzi di trasporto su vie o strade . . . . .	—	—	—
		182 in p.	Per soffocamento meccanico accidentale in occasione di viaggi su altri mezzi di trasporto su vie o strade.	—	—	—
		183 in p.	Per annegamento accidentale in occasione di viaggi su altri mezzi di trasporto su vie o strade. . . . .	1	—	1
		184 in p.	Lesioni accidentali causate da armi da fuoco, escluse le ferite di guerra, in occasione di viaggi su altri mezzi di trasporto su vie o strade.	—	—	—
		185 in p.	Ferite accidentali con armi da punta e taglio, escluse le ferite di guerra, in occasione di viaggi su altri mezzi di trasporto su vie e strade.	—	—	—
Segue b) tutti gli altri accidenti di trasporto su vie o strade . . . . .	171 <sup>b</sup>	186 in p.	Caduta, schiacciamento, frana in occasione di viaggi su altri mezzi di trasporto su vie o strade . . . . .	603	154	757
		187 in p.	Cataclisma avvenuto in occasione di viaggi su altri mezzi di trasporto su vie o strade . . . . .	—	—	—
		188 in p.	Violenze di animali in occasione di viaggi su altri mezzi di trasporto su vie o strade . . . . .	—	—	—
		189 in p.	Fame o sete in occasione di viaggi su altri mezzi di trasporto su vie o strade . . . . .	—	—	—
		190 in p.	Freddo eccessivo in occasione di viaggi su altri mezzi di trasporto su vie o strade. . . . .	—	—	—
		191 in p.	Calore eccessivo in occasione di viaggi su altri mezzi di trasporto su vie o strade . . . . .	—	—	—
		192 in p.	Fulminazione in occasione di viaggi su altri mezzi di trasporto su vie o strade . . . . .	—	—	—
		193 in p.	Altri accidenti dovuti a correnti elettriche in occasione di viaggi su altri mezzi di trasporto su vie o strade . . . . .	—	—	—
		194 <sup>a</sup> in p.	Accidenti da corpi estranei avvenuti in occasione di viaggi su altri mezzi di trasporto su vie o strade	—	—	—
		194 <sup>b</sup> in p.	Altre cause accidentali avvenute in occasione di viaggi su altri mezzi di trasporto su vie o strade.	2	3	5
		176 in p.	Morsi o punture di animali velenosi in occasione di viaggi su trasporti per acqua. . . . .	—	—	—
Accidenti da trasporti per acqua . . . . .	172	177 in p.	Avvelenamento con sostanze alimentari guaste in occasione di viaggi su trasporti per acqua . . . . .	—	—	—

Segue : ALLEGATO I. — VOCI DELLA NUOVA NOMENCLATURA NON COMPARABILI CON QUELLE DELLA VECCHIA NOMENCLATURA E CIFRE ASSOLUTE DEI MORTI NEL 1942.

NUOVA NOMENCLATURA		VECCHIA NOMENCLATURA		MORTI NEL 1942		
Voci	NUMERI	NUMERI	Voci	M	F	TOTALE
		178 in p.	Assorbimento accidentale di gas tossici in occasione di viaggi su trasporti per acqua. . . . .	—	—	—
		179 in p.	Altri avvelenamenti accidentali acuti, esclusi quelli da gas, in occasione di viaggi su trasporti per acqua. . . . .	—	—	—
		180 in p.	Morti avvenute negli incendi in occasione di viaggi su trasporti per acqua. . . . .	—	—	—
		181 in p.	Per ustioni accidentali, escluse le morti negli incendi, in occasione di viaggi su trasporti per acqua. . . . .	—	—	—
		182 in p.	Per soffocamento meccanico accidentale in occasione di viaggi su trasporti per acqua. . . . .	—	—	—
		183 in p.	Per annegamento accidentale in occasione di viaggi su trasporti per acqua. . . . .	—	—	—
		184 in p.	Lesioni accidentali causate da armi da fuoco, escluse le ferite di guerra, in occasione di viaggi su trasporti per acqua. . . . .	2	—	2
		185 in p.	Ferite accidentali con armi da punta e taglio, escluse le ferite di guerra, in occasione di viaggi su trasporti per acqua. . . . .	—	—	—
Segue Accidenti da trasporti per acqua	172	186 in p.	Caduta, schiacciamento, frane in occasione di viaggi su trasporti per acqua. . . . .	—	—	—
		187 in p.	Cataclisma avvenuto in occasione di viaggi su trasporti per acqua. . . . .	1	—	1
		188 in p.	Violenze di animali in occasione di viaggi su trasporti per acqua. . . . .	—	—	—
		189 in p.	Fame o sete in occasione di viaggi su trasporti per acqua. . . . .	—	—	—
		190 in p.	Freddo eccessivo in occasione di viaggi su trasporti per acqua. . . . .	—	—	—
		191 in p.	Calore eccessivo in occasione di viaggi su trasporti per acqua. . . . .	—	—	—
		192 in p.	Fulminazione in occasione di viaggi su trasporti per acqua. . . . .	—	—	—
		193 in p.	Altri accidenti dovuti a correnti elettriche in occasione di viaggi su trasporti per acqua. . . . .	—	—	—
		194 <sup>a</sup> in p.	Accidenti da corpi estranei avvenuti in occasione di viaggi su trasporti per acqua. . . . .	—	—	—
		194 <sup>b</sup> in p.	Altre cause accidentali avvenute in occasione di viaggi su trasporti per acqua. . . . .	1	—	1
		176 in p.	Morsi o punture di animali velenosi in occasione di viaggi su trasporti aerei. . . . .	—	—	—
		177 in p.	Avvelenamento con sostanze alimentari guaste in occasione di viaggi su trasporti aerei. . . . .	—	—	—
		178 in p.	Assorbimento accidentale di gas tossici in occasione di viaggi su trasporti aerei. . . . .	—	—	—
Accidenti da trasporti aerei. . . . .	173	179 in p.	Altri avvelenamenti accidentali acuti, esclusi quelli da gas, in occasione di viaggi su trasporti aerei. . . . .	—	—	—
		180 in p.	Morti avvenute negli incendi in occasione di viaggi su trasporti aerei. . . . .	—	—	—
		181 in p.	Per ustioni accidentali, escluse le morti negli incendi, in occasione di viaggi su trasporti aerei. . . . .	—	—	—
		182 in p.	Per soffocamento meccanico accidentale in occasione di viaggi su trasporti aerei. . . . .	51	—	51

Segue : ALLEGATO I. — VOCI DELLA NUOVA NOMENCLATURA NON COMPARABILI CON QUELLE DELLA VECCHIA NOMENCLATURA E CIFRE ASSOLUTE DEI MORTI NEL 1942.

NUOVA NOMENCLATURA		VECCHIA NOMENCLATURA		MORTI NEL 1942			
VOCI	NUMERI	NUMERI	VOCI	M	F	TOTALE	
		183 in p.	Per annegamento accidentale in occasione di viaggi su trasporti aerei	1	—	1	
		184 in p.	Lesioni accidentali causate da armi da fuoco, escluse le ferite di guerra, in occasione di viaggi su trasporti aerei . . . . .	—	—	—	
		185 in p.	Ferite accidentali con armi da punta e taglio, escluse le ferite di guerra, in occasione di viaggi su trasporti aerei . . . . .	—	—	—	
		186 in p.	Caduta, schiacciamento, frana in occasione di viaggi su trasporti aerei	223	4	227	
		187 in p.	Cataclisma avvenuto in occasione di viaggi su trasporti aerei . . . . .	—	—	—	
		188 in p.	Violenze di animali in occasione di viaggi su trasporti aerei . . . . .	—	—	—	
Segue	Accidenti per trasporti aerei . . . . .	173	189 in p.	Fame o sete in occasione di viaggi su trasporti aerei . . . . .	—	—	
			190 in p.	Freddo eccessivo in occasione di viaggi su trasporti aerei . . . . .	—	—	
			191 in p.	Calore eccessivo in occasione di viaggi su trasporti aerei . . . . .	—	—	
			192 in p.	Fulminazione in occasione di viaggi su trasporti aerei . . . . .	—	—	
			193 in p.	Altri accidenti dovuti a correnti elettriche in occasione di viaggi su trasporti aerei . . . . .	—	—	
			194 <sup>a</sup> in p.	Accidenti da corpi estranei avvenuti in occasione di viaggi su trasporti aerei . . . . .	—	—	
			194 <sup>b</sup> in p.	Altre cause accidentali avvenute in occasione di viaggi su trasporti aerei . . . . .	40	—	40
			176 in p.	Morsi o punture di animali velenosi avvenuti in miniere o cave . . . . .	—	—	—
			177 in p.	Avvelenamento con sostanze alimentari guaste avvenuto in miniere o cave . . . . .	—	—	—
			178 in p.	Assorbimento accidentale di gas tossici avvenuto in miniere o cave . . . . .	3	—	3
			179 in p.	Altri avvelenamenti accidentali acuti, esclusi quelli da gas, avvenuti in miniere o cave . . . . .	1	—	1
			180 in p.	Morti negli incendi avvenute in miniere o cave . . . . .	—	—	—
			181 in p.	Per ustioni accidentali, escluse le morti negli incendi, avvenute in miniere o cave . . . . .	—	—	—
			182 in p.	Per soffocamento meccanico accidentale avvenuto in miniere o cave . . . . .	—	—	—
Accidenti nelle miniere e cave . . . . .	174	183 in p.	Per annegamento accidentale avvenuto in miniere o cave . . . . .	4	—	4	
			184 in p.	Lesioni accidentali causate da armi da fuoco, escluse le ferite di guerra, avvenute in miniere o cave . . . . .	1	—	1
			185 in p.	Ferite accidentali con armi da punta e taglio, escluse le ferite di guerra, avvenute in miniere o cave . . . . .	—	—	—
			186 in p.	Caduta, schiacciamento, frana avvenute in miniere o cave . . . . .	111	1	112
			187 in p.	Cataclisma avvenuto in miniere o cave . . . . .	—	—	—
			188 in p.	Violenze di animali avvenute in miniere o cave . . . . .	—	—	—
			189 in p.	Fame o sete verificatesi in miniere o cave . . . . .	—	—	—
			190 in p.	Freddo eccessivo verificatosi in miniere o cave . . . . .	—	—	—
			191 in p.	Calore eccessivo verificatosi in miniere o cave . . . . .	—	—	—
			192 in p.	Fulminazione verificatosi in miniere o cave . . . . .	—	—	—

Segue: ALLEGATO I. — VOCI DELLA NUOVA NOMENCLATURA NON COMPARABILI CON QUELLE DELLA VECCHIA NOMENCLATURA E CIFRE ASSOLUTE DEI MORTI NEL 1942.

NUOVA NOMENCLATURA		VECCHIA NOMENCLATURA		MORTI NEL 1942		
Voci	NUMERI	NUMERI	Voci	M	F	TOTALE
<i>Segue</i> Accidenti nelle miniere e cave	174	193 in p.	Altri accidenti dovuti a corrente elettrica verificatisi in miniere o cave	—	—	—
		194 <sup>a</sup> in p.	Accidenti da corpi estranei avvenuti in miniere o cave . . . . .	—	—	—
		194 <sup>b</sup> in p.	Altre cause accidentali avvenute in miniere o cave . . . . .	33	—	33
Accidenti agricoli e forestali (175)						
a) accidenti dovuti a macchine o veicoli agricoli (all'infuori degli accidenti stradali) . . . . .	175 <sup>a</sup>	186 in p.	Accidenti dovuti a macchine o veicoli agricoli, all'infuori degli accidenti stradali (caduta, schiacciamento, frana) . . . . .	356	36	392
		194 <sup>b</sup> in p.	Altre cause accidentali dovute a macchine o veicoli agricoli . . . . .	4	—	4
b) accidenti dovuti ad animali in occasione di lavori agricoli . . . . .	175 <sup>b</sup>	176 in p.	Morsi o punture di animali velenosi in occasione di lavori agricoli e forestali . . . . .	—	—	—
		188 in p.	Violenze di animali in occasione di lavori agricoli e forestali . . . . .	54	3	57
		177 in p.	Avvelenamento con sostanze alimentari guaste in occasione di lavori agricoli e forestali . . . . .	—	—	—
		178 in p.	Assorbimento accidentale di gas tossici in occasione di lavori agricoli e forestali . . . . .	2	—	2
		179 in p.	Altri avvelenamenti accidentali acuti, esclusi quelli da gas, in occasione di lavori agricoli e forestali . . . . .	—	—	—
		180 in p.	Morti avvenute negli incendi in occasione di lavori agricoli e forestali . . . . .	1	—	1
		181 in p.	Per ustioni accidentali, escluse le morti negli incendi, in occasione di lavori agricoli e forestali . . . . .	2	—	2
		182 in p.	Per soffocamento meccanico accidentale in occasione di lavori agricoli e forestali . . . . .	—	—	—
		183 in p.	Per annegamento accidentale in occasione di lavori agricoli e forestali . . . . .	—	—	—
		184 in p.	Lesioni accidentali causate da armi da fuoco, escluse le ferite di guerra, in occasione di lavori agricoli e forestali . . . . .	—	—	—
c) altri . . . . .	175 <sup>c</sup>	185 in p.	Ferite accidentali con armi da punta e taglio, escluse le ferite di guerra, in occasione di lavori agricoli e forestali . . . . .	—	—	—
		187 in p.	Cataclisma verificatosi durante lavori agricoli e forestali . . . . .	—	—	—
		189 in p.	Fame o sete in occasione di lavori agricoli e forestali . . . . .	—	—	—
		190 in p.	Freddo eccessivo in occasione di lavori agricoli e forestali . . . . .	—	—	—
		191 in p.	Calore eccessivo in occasione di lavori agricoli e forestali . . . . .	—	—	—
		192 in p.	Fulminazione in occasione di lavori agricoli e forestali . . . . .	—	—	—
		193 in p.	Altri accidenti dovuti a corrente elettrica in occasione di lavori agricoli e forestali . . . . .	—	—	—
		194 <sup>a</sup> in p.	Accidenti da corpi estranei avvenuti in occasione di lavori agricoli e forestali . . . . .	—	—	—
		194 <sup>b</sup> in p.	Altre cause accidentali avvenute in occasione di lavori agricoli e forestali . . . . .	39	6	45
Accidenti causati da macchine . . . . .	176	178 in p.	Assorbimento accidentale di gas tossici causato da macchine . . . . .	—	—	—
		179 in p.	Altri avvelenamenti accidentali acuti, esclusi quelli da gas, causati da macchine . . . . .	—	—	—

Segue : ALLEGATO I. — VOCI DELLA NUOVA NOMENCLATURA NON COMPARABILI CON QUELLE DELLA VECCHIA NOMENCLATURA  
E CIFRE ASSOLUTE DEI MORTI NEL 1942.

NUOVA NOMENCLATURA		VECCHIA NOMENCLATURA		MORTI NEL 1942		
Voci	NUMERI	NUMERI	Voci	M	F	TOTALE
Segue Accidenti causati da macchine.	176	180 in p.	Morti avvenute negli incendi causati da macchine . . . . .	—	—	—
		181 in p.	Ustioni accidentali, escluse le morti negli incendi, causate da macchine. . . . .	1	—	1
		182 in p.	Soffocamento meccanico accidentale causato da macchine. . . . .	—	—	—
		183 in p.	Annegamento accidentale causato da macchine. . . . .	—	—	—
		184 in p.	Lesioni accidentali da armi da fuoco, causate da macchine, escluse le ferite di guerra . . . . .	—	—	—
		185 in p.	Ferite accidentali con armi da punta e taglio, escluse le ferite di guerra, causate da macchine. . . . .	—	—	—
		186 in p.	Caduta, schiacciamento, frana causati da macchine . . . . .	51	3	54
		190 in p.	Freddo eccessivo causato da macchine	—	—	—
		191 in p.	Calore eccessivo causato da macchine	—	—	—
		192 in p.	Fulminazione causata da macchine	—	—	—
		193 in p.	Altri accidenti dovuti a corrente elettrica causati da macchine. . . . .	—	—	—
		194 <sup>a</sup> in p.	Accidenti da corpi estranei causati da macchine . . . . .	—	—	—
Avvelenamenti da alimenti . . . . .	177	194 <sup>b</sup> in p.	Altre cause accidentali causate da macchine . . . . .	28	—	28
		177 in p.	Avvelenamenti da alimenti (eccetto quelli verificatisi su mezzi di trasporto, nelle miniere o cave, in occasione di lavori agricoli e forestali) . . . . .	53	34	87
Assorbimento accidentale di gas tossici	178	178 in p.	Assorbimento accidentale di gas tossici (eccetto quelli verificatisi come sopra o dovuti a macchine). . . . .	216	141	357
Altri avvelenamenti accidentali acuti, esclusi quelli da gas . . . . .	179	179 in p.	Altri avvelenamenti accidentali acuti, esclusi quelli da gas (eccetto quelli verificatisi come sopra). . . . .	108	75	183
In seguito ad incendi . . . . .	180	180 in p.	Per incendio (eccetto quelli verificatisi come sopra). . . . .	42	27	69
Ustione accidentale (diversa da quella per incendio) . . . . .	181	181 in p.	Ustioni accidentali, escluse quelle dovute ad incendio (eccetto quelle verificatesi come sopra). . . . .	830	827	1.657
Soffocazione meccanica accidentale. . . . .	182	182 in p.	Soffocazione meccanica accidentale (eccetto quella verificatasi come sopra) . . . . .	69	44	113
		178 in p.	Asfissia accidentale s.a.i. . . . .	—	—	—
Annegamento accidentale. . . . .	183	183 in p.	Annegamento accidentale (eccetto quello verificatosi su mezzo di trasporto, nelle miniere o cave, in occasione di lavori agricoli o forestali, o dovuto a macchine) . . . . .	1.283	336	1.619
		184 in p.	Traumatismo accidentale causato da armi da fuoco (eccetto quello verificatosi come sopra) . . . . .	247	38	285
Traumatismo accidentale da strumenti da punta o taglio . . . . .	185	185 in p.	Traumatismo accidentale da strumenti da punta e taglio (eccetto quello verificatosi come sopra). . . . .	13	5	18
Traumatismo accidentale per caduta, schiacciamento, frana ecc. . . . .	186	186 in p.	Traumatismo accidentale, per caduta, schiacciamento, frana (eccetto quelli verificatisi come sopra). . . . .	2.447	863	3.310
Cataclisma . . . . .	187	187 in p.	Cataclisma (eccetto quello verificatosi come sopra). . . . .	7	3	10
Violenze di animali . . . . .	188	188 in p.	Violenze di animali (eccetto quelle verificatesi come sopra) . . . . .	93	23	116
Fame o sete . . . . .	189	189 in p.	Fame o sete (eccetto quelle verificatesi come sopra). . . . .	1	—	1
Freddo eccessivo . . . . .	190	190 in p.	Freddo eccessivo (eccetto quello verificatosi come sopra) . . . . .	366	41	407

Segue : ALLEGATO I. — VOCI DELLA NUOVA NOMENCLATURA NON COMPARABILI CON QUELLE DELLA VECCHIA NOMENCLATURA E CIFRE ASSOLUTE DEI MORTI NEL 1942.

NUOVA NOMENCLATURA		VECCHIA NOMENCLATURA		MORTI NEL 1942		
Voci	NUMERI	NUMERI	Voci	M	F	TOTALE
Calore eccessivo. . . . .	191	191 in p.	Calore eccessivo (eccetto quello verificatosi come sopra) . . . . .	62	20	82
Fulmine . . . . .	192	192 in p.	Fulminazione (eccetto quella verificatasi come sopra). . . . .	142	45	187
Altri accidenti dovuti a corrente elettr.	193	193 in p.	Altri accidenti dovuti a corrente elettrica (eccetto quelli verificatisi come sopra). . . . .	201	15	216
Morsi o punture di animali velenosi.	194	176 in p.	Morsi o punture di animali velenosi (eccetto quelli verificatisi come sopra) . . . . .	9	3	12
Altri accidenti (195)						
a) vaccino generalizzato e altri accidenti da vaccinaz. antivaioiosa.	195 <sup>a</sup>	44 in p.	Vaccino generalizzato e altri accidenti da vaccinazione antivaioiosa . . . . .	4	3	7
b) altri accidenti da intervento medico o chirurgico . . . . .	195 <sup>b</sup>	179 in p.	Accidenti dovuti all'impiego di siero. Eresipela chirurgica . . . . .	1	3	4
c) mancanze di cure (neonati). . . . .	195 <sup>c</sup>	15 in p.	Mancanza di cure nei neonati . . . . .	—	—	—
		194 <sup>b</sup> in p.	Altri accidenti o accidenti non specificati (escluso lo scoppio di mine e di accidenti dovuti a macchine agricole e industriali) . . . . .	3	4	7
		194 <sup>b</sup> in p.				
d) altri e non specificati . . . . .	195 <sup>d</sup>	194 <sup>a</sup> in p.	Accidenti da corpi estranei (eccetto quelli verificatisi su mezzi di trasporto, nelle miniere o cave, in occasione di lavori agricoli e forestali o dovuti a macchine) . . . . .	1.210	233	1.443
		195	Morti violente la cui causa (accidentale, omicidio, suicidio) è sconosciuta . . . . .	6	8	14
Decessi di militari in seguito ad operazioni di guerra (196)						
a) da gas tossici. . . . .	196 <sup>a</sup>	196 in p.	Decessi di militari per gas tossici in seguito ad operazioni di guerra. . . . .	1	—	1
b) da ferite . . . . .	196 <sup>b</sup>	196 in p.	Decessi di militari per ferite in seguito ad operazioni di guerra . . . . .	547	—	547
c) altre cause e non specificate.	196 <sup>c</sup>	196 in p.	Decessi di militari per altre cause o per cause non specificate in seguito ad operazioni di guerra. . . . .	161	—	161
Decessi di civili per operazioni di guerra (197)						
a) da gas tossici. . . . .	197 <sup>a</sup>	196 in p.	Decessi di civili per gas tossici in seguito ad operazioni di guerra. . . . .	—	—	—
b) da ferite . . . . .	197 <sup>b</sup>	196 in p.	Decessi di civili per ferite in seguito ad operazioni di guerra . . . . .	313	194	507
c) altre cause e non specificate.	197 <sup>c</sup>	197	Esecuzione di civili da parte di eserciti belligeranti . . . . .	—	—	—
		196 in p.	Decessi di civili per altre cause o per cause non specificate in seguito ad operazioni di guerra . . . . .	727	635	1.362
XVIII						
Cause di morte non determinate						
Cause non specificate o mal definite (200)						
a) cause mal definite . . . . .	200 <sup>a</sup>	200 in p.	Cause mal definite (idropisia, ascite, pneumatosi, cachessia, debolezza, delirio, coma, iperpiressia, ecc.). . . . .	2.672	1.987	4.659
b) « trovato morto », causa sconosc.	200 <sup>b</sup>	162 <sup>b</sup> in p.	Senilità senza demenza senile (da 60 a 64 anni) . . . . .	218	196	414
c) altri decessi da cause sconosciute o non specificate. . . . .	200 <sup>c</sup>	200 in p.	Trovato morto, causa sconosciuta . . . . .	1.462	1.191	2.653
		200 in p.	Altri decessi da cause sconosciute o non specificate (collasso, choc chirurgico, collasso cardiaco, choc operatorio, operazione s.a.i., laparatomia, trapanazione ecc.) . . . . .	127	111	238

ALLEGATO II. — CONFRONTO FRA LE VOCI DELLA NUOVA NOMENCLATURA E QUELLE DELLA VECCHIA NOMENCLATURA.

NUOVA NOMENCLATURA		VECCHIA NOMENCLATURA		
Voci	NUMERI	Voci	NUMERI	
<b>I</b>				
<b>Malattie infettive e parassitarie</b>				
Febbre tifoidea . . . . .	1	Febbre tifoidea (tifo addominale) . . . . .	1	
Infezioni paratifiche . . . . .	2	Paratifo. . . . .	2	
Peste (3)				
a) bubbonica, setticemica e localizzazione polmonare secondaria (infezione da punture di pulci o di altri insetti) . . . . .	3 <sup>a</sup>	} Peste bubbonica . . . . . Peste polmonare secondaria . . . . . Peste setticemica . . . . .	14 <sup>a</sup> 14 <sup>b</sup> in p. 14 <sup>c</sup>	
b) pneumonica primitiva (infezione per via respiratoria) . . . . .	3 <sup>b</sup>		Peste polmonare primitiva . . . . .	14 <sup>b</sup> in p.
c) non specificata . . . . .	3 <sup>c</sup>		Peste non specificata . . . . .	14 <sup>d</sup>
Colera . . . . .	4	Colera . . . . .	12	
Febbre ondulante (5)				
a) infezione da Brucella melitense (melitococcia) . . . . .	5 <sup>a</sup>	} Infezioni da Brucella melitense (melitococcia). Infezione da Brucella abortus Bang . . . . . Febbre ondulante o maltese senza altra indicazione.	5 in p. 5 in p. 5 in p.	
b) infezione da Brucella abortus Bang . . . . .	5 <sup>b</sup>			
c) senza altra indicazione . . . . .	5 <sup>c</sup>			
Meningite cerebro-spinale epidemica (meningococcica) . . . . .	6	Meningite cerebro-spinale epidemica . . . . .	18	
Pustola maligna e carbonchio (Bacillus anthracis) (7)				
a) pustola maligna . . . . .	7 <sup>a</sup>	} Pustola maligna . . . . . Forme setticemiche e localizzazioni viscerali carbonchiose . . . . . Carbonchio senza altra specificazione . . . . .	20 in p. 20 in p. 20 in p.	
b) forme setticemiche e localizzazioni viscerali . . . . .	7 <sup>b</sup>		Scarlattina e sue complicazioni (angina, nefrite, eclampsia, ecc.) . . . . .	8 in p.
c) senza altra specificazione . . . . .	7 <sup>c</sup>		Tosse convulsa . . . . .	9
Scarlattina . . . . .	8	Difterite . . . . .	10	
Pertosse . . . . .	9	} Ogni forma di risipola eccettuata la chirurgica. Angina erisipelatosa . . . . . Laringite erisipelatosa . . . . .	15 in p. 115 in p. 105 in p.	
Difterite . . . . .	10		Tetano . . . . .	22
Risipola . . . . .	11			
Tetano . . . . .	12			
Tubercolosi dell'apparato respiratorio (compresi i gangli tracheo-bronchiali) (13)				
a) con indicazione di malattia professionale del polmone . . . . .	13 <sup>a</sup>	} Tubercolosi dell'apparato respiratorio con indicazione di malattia professionale . . . . . Tubercolosi dell'apparato respiratorio senza indicazione di malattia professionale . . . . . Tubercolosi non specificata . . . . .	23 in p. 23 in p. 23 in p.	
b) senza indicazione di malattia professionale del polmone . . . . .	13 <sup>b</sup>			
c) tubercolosi non specificata . . . . .	13 <sup>c</sup>			
Tubercolosi delle meningi e del sistema nervoso centrale (14)				
a) meningi . . . . .	14 <sup>a</sup>	} Tubercolosi delle meningi . . . . . Tubercolosi di altre parti del sistema nervoso centrale	24 in p. 24 in p.	
b) altre localizzazioni . . . . .	14 <sup>b</sup>			
Tubercolosi degli intestini e del peritoneo (compresi i gangli mesenterici e retroperitoneali) (15)				
a) intestino . . . . .	15 <sup>a</sup>	} Tubercolosi dell'intestino . . . . . Tubercolosi peritoneale e dei gangli mesenterici e retroperitoneali . . . . .	25 in p. 25 in p.	
b) altre localizzazioni . . . . .	15 <sup>b</sup>		Tubercolosi della colonna vertebrale . . . . .	26
Tubercolosi della colonna vertebrale . . . . .	16			
Tubercolosi delle ossa e delle articolazioni, esclusa la colonna vertebrale (17)				
a) ossa (esclusa la colonna vertebrale) . . . . .	17 <sup>a</sup>	} Tubercolosi ossea . . . . . Tubercolosi articolare . . . . . Tubercolosi mista osteo-articolare . . . . .	27 in p. 27 in p. 27 in p.	
b) articolazioni . . . . .	17 <sup>b</sup>			
c) mista e non specificata . . . . .	17 <sup>c</sup>			
Tubercolosi della pelle e del tessuto cellulare sottocutaneo . . . . .	18	Tubercolosi della pelle e del tessuto cellulare sottocutaneo . . . . .	28	
Tubercolosi del sistema linfatico . . . . .	19	Tubercolosi del sistema linfatico (eccettuati i gangli tracheo-bronchiali, mesenterici e retroperitoneali). Tubercolosi dell'apparato genito-urinario . . . . .	29 30	
Tubercolosi dell'apparato genito-urinario . . . . .	20			
Tubercolosi: altre localizzazioni (21)				
a) malattia d'Addison indicata come di natura tubercolare . . . . .	21 <sup>a</sup>	} Malattia d'Addison di natura tubercolare . . . . . Tubercolosi epatica, oculare, dell'orecchio, ecc. . . . .	31 in p. 31 in p.	
b) altre . . . . .	21 <sup>b</sup>			
Tubercolosi disseminata (22)				
a) acuta (miliare) . . . . .	22 <sup>a</sup>	Tubercolosi disseminata acuta (miliare) . . . . .	32 <sup>a</sup>	

## Segue : ALLEGATO II. — CONFRONTO FRA LE VOCI DELLA NUOVA NOMENCLATURA E QUELLE DELLA VECCHIA NOMENCLATURA.

NUOVA NOMENCLATURA		VECCHIA NOMENCLATURA	
Voci	NUMERI	Voci	NUMERI
b) cronica. . . . .	22 <sup>b</sup>	Tubercolosi disseminata cronica (eccettuata la poliosierosite tubercolare). . . . .	32 <sup>b</sup> in p.
c) non specificata . . . . .	22 <sup>c</sup>	Tubercolosi disseminata non specificata se acuta o cronica . . . . .	32 <sup>c</sup>
Lebbra. . . . .	23	Poliosierosite tubercolare. . . . .	32 <sup>b</sup> in p.
Infezione purulenta e setticemia (non dipendenti dalla gravidanza, parto e puerperio) (24)		Lebbra. . . . .	33
a) setticemia . . . . .	24 <sup>a</sup>	Setticemia . . . . .	36 <sup>a</sup> in p.
b) piemia o pioemia . . . . .	24 <sup>b</sup>	Piemia o pioemia . . . . .	36 <sup>b</sup>
c) gangrena gassosa . . . . .	24 <sup>c</sup>	Gangrena gassosa . . . . .	36 <sup>c</sup>
d) colibacillosi generalizzata. . . . .	24 <sup>d</sup>	Colibacillosi generalizzata . . . . .	123 in p.
Infezione gonococcica (tutte le forme e localizzazioni)	25	Infezione gonococcica in tutte le forme . . . . .	35 in p.
Altre malattie batteriche (eccettuata la dissenteria)(26)		Morva e farcino. . . . .	19
a) morva e farcino. . . . .	26 <sup>a</sup>	Tularemia . . . . .	44 in p.
b) tularemia. . . . .	26 <sup>b</sup>	Altre malattie batteriche . . . . .	44 in p.
c) altre. . . . .	26 <sup>c</sup>	Dissenteria bacillare . . . . .	13 <sup>b</sup>
Dissenteria (27)		Dissenteria amebica . . . . .	13 <sup>a</sup>
a) bacillare . . . . .	27 <sup>a</sup>	Dissenterie dovute ad altri protozoi . . . . .	13 <sup>c</sup> in p.
b) amebica . . . . .	27 <sup>b</sup>	Dissenterie da balantidium coli, da giarda, lambliasi intestinale. . . . .	39 in p.
c) da altri protozoi . . . . .	27 <sup>c</sup>	Dissenterie non specificate o dovute ad altre cause (esclusa la dissenteria di Cocincina) . . . . .	13 <sup>c</sup> in p.
d) non specificata o dovuta ad altre cause . . . . .	27 <sup>d</sup>	Terzana benigna. . . . .	38 <sup>a</sup> in p.
Malaria (paludismo) (28)		Quartana . . . . .	38 <sup>a</sup> in p.
a) terzana benigna. . . . .	28 <sup>a</sup>	Terzana maligna tropicale . . . . .	38 <sup>a</sup> in p.
b) quartana . . . . .	28 <sup>b</sup>	Febbre bilioso-emoglobinurica . . . . .	44 in p.
c) terzana maligna (tropicale) e febbre bilioso-emoglobinurica . . . . .	28 <sup>c</sup>	Malaria senza altra indicazione . . . . .	38 <sup>a</sup> in p.
d) altre forme e non specificate. . . . .	28 <sup>d</sup>	Cachessia palustre, anemia palustre, cirrosi palustre, malaria cronica, ecc. . . . .	38 <sup>b</sup>
Altre malattie dovute a protozoi parassiti (eccettuate le spirochete). . . . .	29	Coccidiosi e Leishmaniosi, Tripanosomiasi (malattia del sonno). . . . .	39 in p.
Sifilide (30)		Verruca peruviana, malattia di Carrion, ecc. . . . .	44 in p.
a) atassia locomotrice (tabe dorsale) . . . . .	30 <sup>a</sup>	Atassia locomotrice (tabe dorsale) . . . . .	80
b) paralisi generale progressiva . . . . .	30 <sup>b</sup>	Paralisi generale progressiva o paralisi progressiva degli alienati . . . . .	83
c) aneurisma dell'aorta . . . . .	30 <sup>c</sup>	Aneurisma dell'aorta . . . . .	96 in p.
d) altre forme di sifilide . . . . .	30 <sup>d</sup>	Altre forme di sifilide . . . . .	34
Febbri ricorrenti (31)		Febbre ricorrente epidemica da pidocchi (spir. di Obermeier) . . . . .	4 in p.
a) febbre ricorrente epidemica da pidocchi (spirillo di Obermeier) . . . . .	31 <sup>a</sup>	Febbri ricorrenti trasmesse da altri vettori (spir. di Dutton). . . . .	4 in p.
b) febbrici ricorrenti trasmesse da altri vettori (sp. Dutton) . . . . .	31 <sup>b</sup>	Febbre ricorrente non specificata . . . . .	4 in p.
c) febbre ricorrente non specificata . . . . .	31 <sup>c</sup>	Spirochetosi ittero-emorragica o morbo di Weil, Boubra framboesia goundou, febbre dei sette giorni, pian, sodoku, spirochetosi bronco-polmonare, ecc. . . . .	39 in p.
Altre malattie dovute a spirochete (32)		Angina fuso spirillare, angina di Vincent, stomatite ulcero-membranosa . . . . .	39 in p.
a) spirochetosi ittero-emorragica . . . . .	32 <sup>a</sup>	Altre malattie dovute a spirochete. . . . .	115 in p.
b) altre. . . . .	32 <sup>b</sup>	Con complicazioni respiratorie indicate. . . . .	11 <sup>a</sup>
Influenza (grippe) (33)		Senza complicazioni respiratorie indicate . . . . .	11 <sup>b</sup>
a) con complicazioni respiratorie dichiarate . . . . .	33 <sup>a</sup>	Vaiolo . . . . .	5 <sup>a</sup>
b) senza complicazioni respiratorie dichiarate . . . . .	33 <sup>b</sup>	Vaiuoloide, alastrim . . . . .	6 <sup>b</sup>
Vaiolo (34)		Non specificato . . . . .	6 <sup>c</sup>
a) vaiolo . . . . .	34 <sup>a</sup>	Morbillo . . . . .	7
b) vaiuoloide . . . . .	34 <sup>b</sup>	Poliomielite anteriore acuta e polioencefalite acuta. . . . .	16
c) non specificato . . . . .	34 <sup>c</sup>	Encefalite letargica (o epidemica) acuta . . . . .	17 in p.
Morbillo . . . . .	35	Postumi di encefalite letargica (parkinsonismo post-encefalitico). . . . .	17 in p.
Poliomielite anteriore acuta e polioencefalite acuta.	36	Encefalite letargica (o epidemica) senz'altra specificazione . . . . .	17 in p.
Encefalite infettiva acuta (letargica o epidemica) (37)			
a) encefalite letargica (o epidemica) acuta . . . . .	37 <sup>a</sup>		
b) postumi d'encefalite letargica. . . . .	37 <sup>b</sup>		
c) encefalite letargica (o epidemica) senz'altra specificazione . . . . .	37 <sup>c</sup>		

Segue : ALLEGATO II. — CONFRONTO FRA LE VOCI DELLA NUOVA NOMENCLATURA E QUELLE DELLA VECCHIA NOMENCLATURA.

NUOVA NOMENCLATURA		VECCHIA NOMENCLATURA	
Voci	NUMERI	Voci	NUMERI
- Altre malattie dovute o attribuite a viris filtrabili (38)			
a) febbre gialla . . . . .	38 <sup>a</sup>	Febbre gialla . . . . .	37
b) rabbia . . . . .	38 <sup>b</sup>	Rabbia . . . . .	21
c) Herpes zoster (zona) . . . . .	38 <sup>c</sup>	Herpes zoster (zona) . . . . .	153 in p.
d) rosolia . . . . .	38 <sup>d</sup>	Rosolia . . . . .	44 in p.
e) varicella . . . . .	38 <sup>e</sup>	Varicella . . . . .	44 in p.
f) altre . . . . .	38 <sup>f</sup>	Dengue, febbre da pappataci o da flebotomi, febbre della valle del Rift, mollusco contagioso, ecc..	44 in p.
Tifo petecchiale e altre malattie legate al tifo (rickettsiosi) (39)			
a) tifo esantematico (da pidocchi) . . . . .	39 <sup>a</sup>	Tifo esantematico o petecchiale (da pidocchi) . . . . .	3
b) malattie legate al tifo, trasmesse da altri vettori	39 <sup>b</sup>	Febbre bottonosa, febbre del Queensland, febbre fluviale del Giappone, febbre delle montagne rocciose, morbo di Brill, ecc. . . . .	44 in p.
c) altre rickettsiosi e non specificate . . . . .	39 <sup>c</sup>	Febbre volinica, febbre delle trincee, infezione da rickettsia quintana, tabardillo, tifo messicano, ecc.	44 in p.
Anchilostomiasi . . . . .	40	Anchilostomiasi . . . . .	40
Malattia idatica (41)			
a) fegato . . . . .	41 <sup>a</sup>	Del fegato . . . . .	41 <sup>a</sup>
b) altre localizzazioni o non specificate . . . . .	41 <sup>b</sup>	Altre localizzazioni . . . . .	41 <sup>b</sup>
Altre malattie dovute ad elminti . . . . .	42	Altre malattie dovute a elminti . . . . .	42
Micosi . . . . .	43	Micosi . . . . .	43
Altre malattie infettive o parassitarie (44)			
a) malattie veneree, eccetto la sifilide e la gonorrea . . . . .	44 <sup>a</sup>	Ulcera venerea o molle e sue complicitanze . . . . .	35 in p.
b) linfogranulomatosi maligna (malattia di Hodgkin) . . . . .	44 <sup>b</sup>	Bubbone climatico . . . . .	44 in p.
c) parotite epidemica (orecchioni) . . . . .	44 <sup>c</sup>	Granuloma pudendorum o malattia di Nicolas-Favre nell'uomo . . . . .	138 in p.
d) altre malattie infettive o parassitarie . . . . .	44 <sup>d</sup>	Granuloma pudendorum o malattia di Nicolas-Favre nella donna . . . . .	139 <sup>d</sup> in p.
		Linfadenia . . . . .	72 <sup>a</sup> in p.
		Linfogranulomatosi maligna o morbo di Hodgkin	72 <sup>b</sup> in p.
		Orecchioni o parotite epidemica e sue complicitanze	44 in p.
		Parotite senza altra indicazione . . . . .	115 in p.
		Psittacosi, rinoscleroma, febbre eruttiva, febbre miliare, tossinfezioni diverse ecc. . . . .	44 in p.
		Encefalite post-infettiva senza altra indicazione	78 <sup>b</sup> in p.
<b>II</b>			
<b>Cancro ed altri tumori</b>			
Cancro ed altri tumori maligni della cavità boccale e della faringe (45)			
a) labbra . . . . .	45 <sup>a</sup>	Cancro ed altri tumori maligni delle labbra . . . . .	45 in p.
b) lingua . . . . .	45 <sup>b</sup>	Cancro ed altri tumori maligni della lingua . . . . .	45 in p.
c) altre localizzazioni e non specificate . . . . .	45 <sup>c</sup>	Cancro ed altri tumori maligni delle amigdale, della bocca, dei fumatori, mascellari, del faringe, ecc.	45 in p.
Cancro ed altri tumori maligni del tubo digerente e del peritoneo (46)			
a) esofago . . . . .	46 <sup>a</sup>	Cancro ed altri tumori maligni dell'esofago . . . . .	46 <sup>a</sup>
b) stomaco e duodeno . . . . .	46 <sup>b</sup>	Cancro ed altri tumori maligni dello stomaco e duodeno . . . . .	46 <sup>b</sup>
c) intestini, non compreso il duodeno e il retto	46 <sup>c</sup>	Cancro ed altri tumori maligni degli intestini . . . . .	46 <sup>c</sup> in p.
d) retto . . . . .	46 <sup>d</sup>	Cancro ed altri tumori maligni del retto (escluso l'ano)	46 <sup>c</sup> in p.
e) fegato e vie biliari . . . . .	46 <sup>e</sup>	Cancro ed altri tumori maligni del fegato e delle vie biliari . . . . .	46 <sup>d</sup>
f) pancreas . . . . .	46 <sup>f</sup>	Cancro ed altri tumori maligni del pancreas . . . . .	46 <sup>e</sup>
g) peritoneo . . . . .	46 <sup>g</sup>	Cancro ed altri tumori maligni del peritoneo . . . . .	46 <sup>f</sup>
h) altri organi digerenti o non specificati . . . . .	46 <sup>h</sup>	Cancro ed altri tumori maligni gastro-intestinali.	46 <sup>g</sup> in p.
Cancro ed altri tumori maligni dell'apparato respiratorio (47)		Cancro ed altri tumori maligni addominali . . . . .	53 in p.
a) laringe e trachea . . . . .	47 <sup>a</sup>	Cancro ed altri tumori maligni del laringe e trachea.	47 in p.
b) bronchi, polmoni e pleura . . . . .	47 <sup>b</sup>	Cancro ed altri tumori maligni dei bronchi, polmoni e pleura . . . . .	47 in p.
c) organi non specificati dell'apparato respiratorio	47 <sup>c</sup>	Cancro ed altri tumori maligni dell'apparato respiratorio senza altra indicazione . . . . .	47 in p.

Segue : ALLEGATO II. — CONFRONTO FRA LE VOCI DELLA NUOVA NOMENCLATURA E QUELLE DELLA VECCHIA NOMENCLATURA.

NUOVA NOMENCLATURA		VECCHIA NOMENCLATURA	
Voci	NUMERI	Voci	NUMERI
Cancro ed altri tumori maligni dell'utero (48)			
a) collo dell'utero . . . . .	48 <sup>a</sup>	Cancro ed altri tumori maligni del collo dell'utero.	48 in p.
b) altre localizzazioni o non specificate. . . . .	48 <sup>b</sup>	Cancro ed altri tumori maligni del corpo dell'utero, deciduoma maligno, cancro della matrice, ecc.	48 in p.
Cancro ed altri tumori maligni degli altri organi genitali della donna . . . . .	49	Tumori maligni degli altri organi genitali della donna	49
Cancro ed altri tumori maligni delle mammelle.	50	Tumori maligni delle mammelle . . . . .	50
Cancro ed altri tumori maligni degli organi genitali dell'uomo (51)			
a) scroto . . . . .	51 <sup>a</sup>	Cancro ed altri tumori maligni dello scroto . . . . .	51 in p.
b) prostata . . . . .	51 <sup>b</sup>	Cancro ed altri tumori maligni della prostata. . . . .	51 in p.
c) altre localizzazioni o non specificate. . . . .	51 <sup>c</sup>	Cancro ed altri tumori maligni del testicolo, pene, vescicole seminali, cordone spermatico, epididimo, ecc. . . . .	51 in p.
Cancro ed altri tumori maligni degli organi urinari dell'uomo e della donna . . . . .	52	Cancro ed altri tumori maligni degli organi urinari della donna. . . . .	53 in p.
Cancro ed altri tumori maligni della pelle (eccettuato lo scroto). . . . .	53	Cancro ed altri tumori maligni degli organi urinari dell'uomo. . . . .	51 in p.
Cancro ed altri tumori maligni del cervello e delle altre parti del sistema nervoso (54)		Cancro ed altri tumori maligni della pelle . . . . .	52
a) glioma (non specificato come benigno) . . . . .	54 <sup>a</sup>	Cancro ed altri tumori maligni dell'ano . . . . .	46 <sup>c</sup> in p.
b) sarcoma . . . . .	54 <sup>b</sup>	Cancro ed altri tumori maligni del collo. . . . .	53 in p.
c) altri neoplasmi maligni e non specificati. . . . .	54 <sup>c</sup>		
Cancro ed altri tumori maligni di altri organi o di organi non specificati (55)		Glioma del cervello e delle altre parti del sistema nervoso. . . . .	53 in p.
a) capsule surrenali . . . . .	55 <sup>a</sup>	Sarcoma del cervello e delle altre parti del sistema nervoso. . . . .	53 in p.
b) ossa . . . . .	55 <sup>b</sup>	Altri neoplasmi maligni o non specificati del cervello e delle altre parti del sistema nervoso . . . . .	53 in p.
c) tiroide . . . . .	55 <sup>c</sup>		
d) altri organi e non specificati . . . . .	55 <sup>d</sup>	Cancro ed altri tumori maligni delle capsule surrenali	53 in p.
Tumori non maligni (56)		Cancro ed altri tumori maligni delle ossa . . . . .	53 in p.
a) ovaia . . . . .	56 <sup>a</sup>	Cancro ed altri tumori maligni della tiroide . . . . .	53 in p.
b) utero . . . . .	56 <sup>b</sup>	Cancro ed altri tumori maligni : pelvico, dell'occhio, linfosarcoma, della parotide, della milza e del torace . . . . .	53 in p.
c) altri organi genitali della donna. . . . .	56 <sup>c</sup>	Linfosarcomatosi. . . . .	72 <sup>b</sup> in p.
d) cervello e altre parti del sistema nervoso . . . . .	56 <sup>d</sup>	Tumori non maligni dell'ovaia . . . . .	54 <sup>a</sup> in p.
e) altri organi e non specificati . . . . .	56 <sup>e</sup>	Tumori non maligni dell'utero . . . . .	54 <sup>a</sup> in p.
Tumori il cui carattere maligno o non maligno non è specificato (57)		Tumori non maligni degli altri organi genitali della donna . . . . .	54 <sup>a</sup> in p.
a) ovaia . . . . .	57 <sup>a</sup>	Tumori non maligni del cervello e delle altre parti del sistema nervoso . . . . .	54 <sup>b</sup> in p.
b) utero . . . . .	57 <sup>b</sup>	Tumori non maligni di altri organi o di organi non specificati. . . . .	54 <sup>b</sup> in p.
c) altri organi genitali della donna. . . . .	57 <sup>c</sup>	Epulide. . . . .	115 in p.
d) cervello e altre parti del sistema nervoso . . . . .	57 <sup>d</sup>		
e) altri organi e non specificati . . . . .	57 <sup>e</sup>	Tumori dell'ovaia di cui non è specificata la natura	55 <sup>a</sup> in p.
		Tumori dell'utero di cui non è specificata la natura.	55 <sup>a</sup> in p.
		Tumori degli altri organi genitali della donna di cui non è specificata la natura . . . . .	55 <sup>a</sup> in p.
		Tumori del cervello e altre parti del sistema nervoso di cui non è specificata la natura . . . . .	55 <sup>b</sup> in p.
		Tumori di altri organi o di organi non indicati di cui non è specificata la natura . . . . .	55 <sup>b</sup> in p.
III			
<b>Malattie reumatiche, malattie della nutrizione, delle ghiandole endocrine, altre malattie generali e avitaminosi.</b>			
Reumatismo articolare acuto febbrile (malattia di Bouillaud) (58)			
a) pericardite reumatica acuta. . . . .	58 <sup>a</sup>	Pericardite reumatica acuta . . . . .	56 in p.
b) endocardite reumatica acuta . . . . .	58 <sup>b</sup>	Endocardite reumatica acuta . . . . .	56 in p.
c) miocardite reumatica acuta . . . . .	58 <sup>c</sup>	Miocardite reumatica acuta . . . . .	56 in p.

Segue : ALLEGATO II. — CONFRONTO FRA LE VOCI DELLA NUOVA NOMENCLATURA E QUELLE DELLA VECCHIA NOMENCLATURA.

NUOVA NOMENCLATURA		VECCHIA NOMENCLATURA	
Voci	NUMERI	Voci	NUMERI
d) altre forme, compreso il reumatismo articolare acuto e la pleurite reumatica. . . . .	58 <sup>d</sup>	Altre forme di reumatismo acuto, compresi il reumatismo articolare acuto e la pleurite reumatica . . . . .	56 in p.
Reumatismo cronico ed altre malattie reumatiche (59)		Artrite reumatoide. . . . .	57 in p.
a) artrite reumatoide. . . . .	59 <sup>a</sup>	Altre forme di reumatismo articolare cronico. . . . .	57 in p.
b) altre forme di reumatismo articolare cronico. . . . .	59 <sup>b</sup>	Altre forme di reumatismo cronico . . . . .	57 in p.
c) altre forme di reumatismo cronico . . . . .	59 <sup>c</sup>	Gotta . . . . .	58
Gotta . . . . .	60	Diabete mellito . . . . .	59
Diabete zuccherino . . . . .	61	Malattie del corpo pituitario (ipofisi) . . . . .	65 in p.
Malattie del corpo pituitario (ipofisi) . . . . .	62	Malattie della ghiandola tiroide e delle ghiandole paratiroidi (63)	
Malattia dalla ghiandola tiroide e delle ghiandole paratiroidi (63)		a) gozzo semplice . . . . .	66 <sup>a</sup>
a) gozzo semplice . . . . .	63 <sup>a</sup>	Gozzo esoftalmico . . . . .	66 <sup>b</sup>
b) gozzo esoftalmico . . . . .	63 <sup>b</sup>	Mixedema e cretinismo. . . . .	66 <sup>c</sup>
c) mixedema e cretinismo . . . . .	63 <sup>c</sup>	Altre malattie della ghiandola tiroide . . . . .	66 <sup>e</sup>
d) altre malattie della ghiandola tiroide . . . . .	63 <sup>d</sup>	Malattie delle ghiandole paratiroidi (esclusa tetania o spasmofilia senza altra indicazione). . . . .	66 <sup>d</sup> in p.
e) malattie delle ghiandole paratiroidi . . . . .	63 <sup>e</sup>	Malattie del timo . . . . .	67
Malattie del timo . . . . .	64	Malattia d'Addison non indicata come tubercolare. . . . .	68 in p.
Malattie delle ghiandole surrenali, non indicate come tubercolari (65)		Altre malattie delle ghiandole surrenali non indicate come tubercolari . . . . .	68 in p.
a) malattia d'Addison, non indicata come tuberc. . . . .	65 <sup>a</sup>	Osteomalacia . . . . .	64
b) altre. . . . .	65 <sup>b</sup>	Dissenteria di Cocincina . . . . .	13 <sup>c</sup> in p.
Altre malattie generali (66)		Tossicosi . . . . .	44 in p.
a) osteomalacia . . . . .	66 <sup>a</sup>	Autointossicazione, acetonemia senza qualifica o non diabetica, diabete insipido, steatosi viscerale senza altra indicazione, degenerazione amiloide o grassa generalizzata . . . . .	69 in p.
b) altre malattie generali . . . . .	66 <sup>b</sup>	Malattia di Gaucher, malattia di Niemann-Pick . . . . .	73 in p.
Scorbuto (67)		Nanismo o infantilismo senza altra indicazione. . . . .	65 in p.
a) scorbuto infantile (malattia di Barlow). . . . .	67 <sup>a</sup>	Scorbuto infantile (morbo di Barlow) . . . . .	60 <sup>a</sup>
b) altre forme. . . . .	67 <sup>b</sup>	Scorbuto . . . . .	60 <sup>b</sup>
Berberi . . . . .	68	Berberi . . . . .	61
Pellagra. . . . .	69	Pellagra. . . . .	62
Rachitismo . . . . .	70	Rachitismo . . . . .	63
Altre forme d'avitaminosi. . . . .	71	Xeroftalmia. . . . .	88 in p.
IV			
<b>Malattie del sangue e degli organi ematopoietici</b>			
Stati emorragici (72)		Porpora primitiva . . . . .	70 <sup>a</sup> in p.
a) porpora primitiva . . . . .	72 <sup>a</sup>	Emofilia . . . . .	70 <sup>b</sup>
b) emofilia . . . . .	72 <sup>b</sup>	Altri stati emorragici e stati emorragici non specif. . . . .	70 <sup>a</sup> in p.
c) altre e non specificate. . . . .	72 <sup>c</sup>	Anemia perniciosa . . . . .	71 <sup>a</sup>
Anemie (73)		Altre anemie ipercromiche . . . . .	71 <sup>b</sup> in p.
a) anemia perniciosa . . . . .	73 <sup>a</sup>	Anemie ipocromiche . . . . .	71 <sup>b</sup> in p.
b) altre anemie ipercromiche . . . . .	73 <sup>b</sup>	Altre anemie o anemie non specificate. . . . .	71 <sup>b</sup> in p.
c) anemie ipocromiche . . . . .	73 <sup>c</sup>	Ittero emolitico . . . . .	69 in p.
d) altre anemie e non specificate . . . . .	73 <sup>d</sup>	Leucemie vere (escluso linfadenia) . . . . .	72 <sup>a</sup> in p.
Leucemie ed aleucemie (74)		Linfadenosi . . . . .	72 <sup>b</sup> in p.
a) leucemia . . . . .	74 <sup>a</sup>	Aleucemia . . . . .	72 <sup>b</sup> in p.
b) aleucemia . . . . .	74 <sup>b</sup>	Anemia splenica . . . . .	71 <sup>b</sup> in p.
Malattie della milza (75)		Malattia di Banti . . . . .	73 in p.
a) anemia splenica . . . . .	75 <sup>a</sup>	Altre malattie della milza (escluse la malattia di Gaucher e la malattia di Niemann-Pick). . . . .	73 in p.
b) malattia di Banti . . . . .	75 <sup>b</sup>	Agranulocitosi. . . . .	74 in p.
c) altre malattie della milza. . . . .	75 <sup>c</sup>		
Altre malattie del sangue e degli organi ematopoietici (76)			
a) agranulocitosi. . . . .	76 <sup>a</sup>		

Segue : ALLEGATO II. — CONFRONTO FRA LE VOCI DELLA NUOVA NOMENCLATURA E QUELLE DELLA VECCHIA NOMENCLATURA.

NUOVA NOMENCLATURA		VECCHIA NOMENCLATURA	
Voci	NUMERI	Voci	NUMERI
b) eritrocitosi . . . . .	76 <sup>b</sup>	Eritrocitosi . . . . .	74 in p.
c) emoglobinemia . . . . .	76 <sup>c</sup>	Emoglobinemia . . . . .	74 in p.
d) altre malattie . . . . .	76 <sup>d</sup>	Altre malattie del sangue e degli organi ematopoietici	74 in p.
<b>V</b>			
<b>Avvelenamenti cronici e intossicazioni</b>			
Alcoolismo cronico o acuto (etilismo) (77)			
a) alcoolismo acuto . . . . .	77 <sup>a</sup>	Alcoolismo acuto . . . . .	75 in p.
b) alcoolismo cronico . . . . .	77 <sup>b</sup>	Alcoolismo cronico . . . . .	75 in p.
c) alcoolismo, senz'altra indicazione . . . . .	77 <sup>c</sup>	Alcoolismo, senz'altra indicazione . . . . .	75 in p.
Avvelenamenti da piombo (saturnismo) (78)			
a) specificati come professionali . . . . .	78 <sup>a</sup>	Avvelenamenti da piombo (saturnismo) specificati come professionali . . . . .	77 <sup>a</sup> in p.
b) non specificati come professionali . . . . .	78 <sup>b</sup>	Avvelenamenti da piombo (saturnismo) non specificati come professionali . . . . .	77 <sup>b</sup> in p.
Avvelenamenti cronici da altre sostanze minerali ed organiche (79)			
a) avvelenamenti professionali . . . . .	79 <sup>a</sup>	Avvelenamenti cronici professionali da altre sostanze minerali . . . . .	77 <sup>a</sup> in p.
b) avvelenamenti da stupefacenti e sonniferi . . . . .	79 <sup>b</sup>	Avvelenamenti cronici professionali da sostanze organiche . . . . .	76 <sup>a</sup>
c) altri avvelenamenti non professionali . . . . .	79 <sup>c</sup>	Avvelenamenti cronici da stupefacenti e sonniferi	76 <sup>b</sup> in p.
d) avvelenamenti non specificati . . . . .	79 <sup>d</sup>	Altri avvelenamenti non professionali da sostanze minerali . . . . .	77 <sup>b</sup> in p.
		Altri avvelenamenti non professionali da sostanze organiche . . . . .	76 <sup>b</sup> in p.
		Avvelenamenti non specificati se professionali o non da sostanze minerali . . . . .	77 <sup>b</sup> in p.
		Avvelenamenti non specificati se professionali o non da sostanze organiche . . . . .	76 <sup>b</sup> in p.
<b>VI</b>			
<b>Malattie del sistema nervoso e degli organi dei sensi</b>			
Encefalite (non epidemica) (80)			
a) ascesso intracranico . . . . .	80 <sup>a</sup>	Ascesso intracranico . . . . .	78 <sup>a</sup>
b) altre forme di encefalite . . . . .	80 <sup>b</sup>	Altre forme di encefalite (esclusa la encefalite post-infettiva) . . . . .	78 <sup>b</sup> in p.
Meningite non meningococcica (81)			
a) meningite semplice . . . . .	81 <sup>a</sup>	Meningite semplice . . . . .	79 in p.
b) meningite cerebro-spinale acuta non meningococcica . . . . .	81 <sup>b</sup>	Meningite cerebro-spinale acuta non meningococcica . . . . .	79 in p.
Malattie del midollo spinale . . . . .	82	Malattie del midollo spinale (esclusa la paralisi muscolare pseudo ipertrofica) . . . . .	81 in p.
		Degenerazione amiloide o grassa del midollo spinale	69 in p.
Lesioni intracraniche d'origine vascolare (83)			
a) emorragia cerebrale . . . . .	83 <sup>a</sup>	Emorragia cerebrale . . . . .	82 <sup>a</sup> in p.
b) embolia e trombosi cerebrale . . . . .	83 <sup>b</sup>	Embolia e trombosi cerebrale . . . . .	82 <sup>b</sup> in p.
c) rammollimento del cervello . . . . .	83 <sup>c</sup>	Rammollimento cerebrale . . . . .	82 <sup>b</sup> in p.
d) emiplegia ed altre paralisi da cause non specif. . . . .	83 <sup>d</sup>	Emiplegia ed altre paralisi da cause non specificate	82 <sup>c</sup> in p.
e) altre lesioni intracraniche . . . . .	83 <sup>e</sup>	Altre lesioni intracraniche di origine vascolare . . . . .	82 <sup>c</sup> in p.
Malattie e deficienze mentali (84)			
a) deficienza mentale . . . . .	84 <sup>a</sup>	Deficienza mentale, amenza . . . . .	84 <sup>b</sup> in p.
b) schizofrenia (demenza precoce) . . . . .	84 <sup>b</sup>	Idiozia, imbecillità . . . . .	87 <sup>e</sup> in p.
c) psicosi maniaco-depressiva . . . . .	84 <sup>c</sup>	Schizofrenia (demenza precoce) . . . . .	84 <sup>a</sup>
d) altre . . . . .	84 <sup>d</sup>	Psicosi maniaco-depressiva, mania depressiva . . . . .	84 <sup>b</sup> in p.
		Alienazione mentale senz'altra indicazione, allucinazione, mania, megalomania, paranoia, monomania, melanconia, ecc. . . . .	84 <sup>b</sup> in p.
		Isteria e sue manifestazioni, nevrastenia, ecc. . . . .	87 <sup>e</sup> in p.
		Demenza e psicosi senili da 60 a 64 anni di età . . . . .	162 <sup>a</sup> in p.
Epilessia . . . . .	85	Epilessia . . . . .	85

Segue : ALLEGATO II. — CONFRONTO FRA LE VOCI DELLA NUOVA NOMENCLATURA E QUELLE DELLA VECCHIA NOMENCLATURA.

NUOVA NOMENCLATURA		VECCHIA NOMENCLATURA	
Voci	NUMERI	Voci	NUMERI
Convulsioni dei bambini di età inferiore ai 5 anni	86	Convulsioni in età inferiore ai 5 anni . . . . .	86
Altre malattie del sistema nervoso (87)		Tetania e spasmofilia in età inferiore ai cinque anni	66 <sup>d</sup> in p.
a) corea . . . . .	87 <sup>a</sup>	Corea . . . . .	87 <sup>a</sup>
b) nevrite (non reumatica) . . . . .	87 <sup>b</sup>	Nevrite (non reumatica) . . . . .	87 <sup>b</sup>
c) paralisi agitante . . . . .	87 <sup>c</sup>	Paralisi agitante . . . . .	87 <sup>c</sup>
d) sclerosi a placche . . . . .	87 <sup>d</sup>	Sclerosi a placche . . . . .	87 <sup>d</sup>
e) altre . . . . .	87 <sup>e</sup>	Amnesia, paramnesia, afasia, morbo di Little, convulsioni senz'altra indicazione da 5 anni e più, eclampsia non puerperale, epilessia Jacksoniana, idrocefalo acquisito, bulimia, ecc. . . . .	87 <sup>e</sup> in p.
Malattie degli organi della vista . . . . .	88	Degenerazione amiloide e grassa del sistema nervoso	69 in p.
Malattie dell'orecchio e dei seni mastoidei (89)		Tetania e spasmofilia da 5 anni in su . . . . .	66 <sup>d</sup> in p.
a) otite e altre malattie dell'orecchio senza indicazione d'affezione mastoidea . . . . .	89 <sup>a</sup>	Cataplexia . . . . .	82 <sup>a</sup> in p.
b) malattie dei seni mastoidei . . . . .	89 <sup>b</sup>	Malattie degli organi della vista (esclusa la xeroftalmia) . . . . .	88 in p.
<b>VII</b>			
<b>Malattie dell'apparato circolatorio</b>			
Pericardite (90)			
a) pericardite cronica, specificata come reumatica	90 <sup>a</sup>	Pericardite cronica, specificata come reumatica . . . . .	90 in p.
b) altre . . . . .	90 <sup>b</sup>	Altre forme di pericardite . . . . .	90 in p.
Endocardite acuta non reumatica (91)		Peumopericardite . . . . .	108 in p.
a) endocardite batterica acuta . . . . .	91 <sup>a</sup>	Pleuropericardite . . . . .	110 in p.
b) endocardite batterica sub-acuta . . . . .	91 <sup>b</sup>	Endocardite batterica acuta . . . . .	91 in p.
c) altre forme di endocardite acuta o sub-acuta (escluse le forme arteriosclerotiche) . . . . .	91 <sup>c</sup>	Endocardite batterica sub-acuta . . . . .	91 in p.
Affezioni croniche delle valvole cardiache e dell'endocardio (92)		Altre forme di endocardite acuta o sub-acuta (escluse le forme arteriosclerotiche) . . . . .	91 in p.
a) malattie dell'orificio aortico, senza lesione della mitrale . . . . .	92 <sup>a</sup>	Malattie dell'orificio aortico, senza lesione della mitrale . . . . .	92 in p.
b) altre affezioni valvolari precisate, comprese quelle da reumatismo articolare acuto . . . . .	92 <sup>b</sup>	Altre affezioni valvolari precisate, comprese quelle da reumatismo articolare acuto . . . . .	92 in p.
c) lesioni valvolari non specificate o endocardite non specificata . . . . .	92 <sup>c</sup>	Lesioni valvolari non specificate o endocardite non specificata . . . . .	92 in p.
Malattie del miocardio (93)		Endomiocardite s.a.i., endopericardite s.a.i. . . . .	91 in p.
a) miocardite acuta . . . . .	93 <sup>a</sup>	Miocardite acuta . . . . .	93 <sup>a</sup>
b) miocardite cronica specificata come reumatica	93 <sup>b</sup>	Miocardite cronica specificata come reumatica . . . . .	93 <sup>b</sup> in p.
c) degenerazione e infarto cardiaco; sclerosi del miocardio o miocardite cronica, non specificata come reumatica . . . . .	93 <sup>c</sup>	Degenerazione e infarto cardiaco, sclerosi del miocardio o miocardite cronica non specificata come reumatica . . . . .	93 <sup>b</sup> in p.
d) miocardite non specificata come acuta o cronica.	93 <sup>d</sup>	Degenerazione amiloide o grassa del cuore . . . . .	69 in p.
Malattie delle arterie coronarie ed angina di petto (94)		Malattia di Adams-Stokes . . . . .	95 <sup>a</sup> in p.
a) malattie delle arterie coronarie . . . . .	94 <sup>a</sup>	Rottura del cuore . . . . .	95 <sup>b</sup> in p.
b) angina di petto, senza indicazione di malattia delle arterie coronarie . . . . .	94 <sup>b</sup>	Miocardite non specificata come acuta o cronica.	93 <sup>c</sup>
Altre malattie del cuore (95)		Malattie delle arterie coronarie . . . . .	94 in p.
a) malattie funzionali del cuore, senza specificazione di lesione organica . . . . .	95 <sup>a</sup>	Angina di petto, senza indicazione di malattia delle arterie coronarie . . . . .	94 in p.
b) malattie del cuore specificate come reumatiche, senz'altra indicazione . . . . .	95 <sup>b</sup>	Malattie funzionali del cuore, senza specificazione di lesione organica (esclusa la malattia di Adams-Stokes) . . . . .	95 <sup>a</sup> in p.
c) altre malattie del cuore e non specificate . . . . .	95 <sup>c</sup>	Malattie del cuore s.a.i., specificate come reumatiche	95 <sup>b</sup> in p.
		Altre malattie del cuore e non specificate (esclusa la rottura del cuore) . . . . .	95 <sup>b</sup> in p.

Segue: ALLEGATO II. — CONFRONTO FRA LE VOCI DELLA NUOVA NOMENCLATURA E QUELLE DELLA VECCHIA NOMENCLATURA.

NUOVA NOMENCLATURA		VECCHIA NOMENCLATURA	
Voci	NUMERI	Voci	NUMERI
Aneurisma . . . . .	96	Aneurisma (escluso l'aneurisma dell'aorta) . . . . .	96 in p.
Arteriosclerosi . . . . .	97	Arteriosclerosi . . . . .	97
Gangrena . . . . .	98	Degenerazione grassa delle arterie . . . . .	69 in p.
Altre malattie delle arterie . . . . .	99	Gangrena senile . . . . .	98 <sup>a</sup>
Malattie delle vene (varici, emorroidi, flebiti, ecc.) (100)		Altre gangrene (escluso il morbo di Raynaud), Arterite, aortite, embolia, endoarterite, malattia di Bürger, trombosi arteriosa (non puerperale), ecc.	99
a) varici . . . . .	100 <sup>a</sup>	Degenerazione amiloide delle arterie . . . . .	69 in p.
b) altre malattie . . . . .	100 <sup>b</sup>	Morbo di Raynaud . . . . .	98 <sup>b</sup> in p.
Malattie del sistema linfatico . . . . .	101	Varici . . . . .	100 in p.
Iperensione arteriosa idiopatica . . . . .	102	Altre malattie delle vene (emorroidi, flebite), ecc..	100 in p.
Altre malattie dell'apparato circolatorio . . . . .	103	Malattie del sistema linfatico, linfangioite, ecc..	101
		Iperensione arteriosa idiopatica . . . . .	102 in p.
		Disturbi cardiaci, angiectasia, angiectopia, malattie dei grandi vasi s.a.i., epistassi, emorragia s.a.i., ecc.	103
		Ipotensione arteriosa idiopatica . . . . .	102 in p.
<b>VIII</b>			
<b>Malattie dell'apparato respiratorio</b>			
(non indicate come tubercolari)			
Malattie delle fosse nasali e annessi (104)			
a) malattie delle fosse nasali . . . . .	104 <sup>a</sup>	Ascesso fosse nasali, corizza, ozena, rinite, catarro nasale, deviazione del setto nasale, ecc..	104 in p.
b) altre, compresa la sinusite (specificare la sede)	104 <sup>b</sup>	Ascesso o empiema o suppurazione o affezione dei seni, sinusiti, ecc..	104 in p.
Malattie della laringe . . . . .	105	Malattie della laringe (esclusa la laringite eresipe- lata) . . . . .	105 in p.
Bronchite (106)			
a) acuta . . . . .	106 <sup>a</sup>	Acuta . . . . .	106 <sup>a</sup>
b) cronica . . . . .	106 <sup>b</sup>	Cronica . . . . .	106 <sup>b</sup>
c) non specificata . . . . .	106 <sup>c</sup>	Non specificata . . . . .	106 <sup>c</sup>
Broncopolmonite . . . . .	107	Broncopolmonite, compresa la bronchite capillare	107
Polmonite lobare (pneumococcica) . . . . .	108	Polmonite lobare (pneumococcica) . . . . .	108 in p.
Polmonite non specificata . . . . .	109	Polmonite non specificata . . . . .	109
Pleurite non specificata come tubercolare (110)			
a) empiema . . . . .	110 <sup>a</sup>	Empiema . . . . .	110 in p.
b) altre forme di pleurite e pleurite senza altra indicazione . . . . .	110 <sup>b</sup>	Altre forme di pleurite e pleurite s.a.i. (escluso il pneumotorace). . . . .	110 in p.
Congestione cronica o non specificata, edema, em- bolia, infarto emorragico e trombosi del polmone (111)		Emotorace . . . . .	114 <sup>b</sup> in p.
a) infarto emorragico del polmone (embolia pol- monare) . . . . .	111 <sup>a</sup>	Infarto emorragico del polmone (embolia polmon.)	111 in p.
b) edema acuto del polmone . . . . .	111 <sup>b</sup>	Edema acuto del polmone . . . . .	111 in p.
c) congestione cronica o non specificata del pol- mone . . . . .	111 <sup>c</sup>	Congestione cronica o non specificata del polmone	111 in p.
Asma . . . . .	112	Asma . . . . .	112
Enfisema polmonare . . . . .	113	Enfisema polmonare . . . . .	113
Altre malattie dell'apparato respiratorio (114)			
a) silicosi e altre pneumoconiosi professionali . . . . .	114 <sup>a</sup>	Silicosi ed altre pneumoconiosi professionali . . . . .	114 <sup>a</sup> in p.
b) altre malattie professionali dell'apparato respi- ratorio . . . . .	114 <sup>b</sup>	Altre malattie professionali dell'apparato respiratorio.	114 <sup>a</sup> in p.
c) gangrena del polmone . . . . .	114 <sup>c</sup>	Gangrena del polmone . . . . .	114 <sup>b</sup> in p.
d) ascesso del polmone . . . . .	114 <sup>d</sup>	Ascesso del polmone . . . . .	114 <sup>b</sup> in p.
e) altre malattie dell'apparato respiratorio non specificate come professionali . . . . .	114 <sup>e</sup>	Tracheostenosi, pleurodinia, ascesso mediastino, collasso del polmone, malattie del mediastino	114 <sup>b</sup> in p.
		Cirrosi del polmone, sclerosi polmonare . . . . .	114 <sup>a</sup> in p.
		Pneumotorace . . . . .	110 in p.
<b>IX</b>			
<b>Malattie dell'apparato digerente</b>			
Malattie della cavità boccale, dei suoi annessi, della faringe e delle amigdale, comprese le vegeta- zioni adenoidi (115)			
a) affezioni dei denti e delle gengive . . . . .	115 <sup>a</sup>	Affezioni dei denti e delle gengive . . . . .	115 in p.

Segue : ALLEGATO II. — CONFRONTO FRA LE VOCI DELLA NUOVA NOMENCLATURA E QUELLE DELLA VECCHIA NOMENCLATURA.

NUOVA NOMENCLATURA		VECCHIA NOMENCLATURA	
Voci	NUMERI	Voci	NUMERI
b) angina settica, streptococcica, ecc. . . . .	115 <sup>b</sup>	Angina settica, streptococcica (esclusa l'angina erisipelatosa), ecc. . . . .	115 in p.
c) altre affezioni delle amigdale e della faringe.	115 <sup>c</sup>	Altre affezioni delle amigdale e della faringe . . .	115 in p.
d) altre localizzazioni e non specificate. . . . .	115 <sup>d</sup>	Fistola salivare, glossite, macroglossia, malattie della lingua, malattie del palato, malattie del velo pendolo, parotite non epidemica, ranula, malattie di Mikulier, ecc. . . . .	115 in p.
Malattie dell'esofago . . . . .	116	Malattie dell'esofago . . . . .	116
Ulcera dello stomaco o del duodeno (117)		Stomaco . . . . .	117 <sup>a</sup>
a) stomaco . . . . .	117 <sup>a</sup>	Duodeno . . . . .	117 <sup>b</sup>
b) duodeno . . . . .	117 <sup>b</sup>	Altre malattie dello stomaco (cancro eccettuato).	118
Altre malattie dello stomaco . . . . .	118	Diarrea ed enterite al disotto di 2 anni (esclusa la colica intestinale al disotto di 2 anni) . . . .	119 in p.
Diarrea ed enterite (al disotto di 2 anni) . . . .	119		
Diarrea, enterite ed ulcerazione intestinale (2 anni ed oltre) (120)		Diarrea ed enterite da 2 anni ed oltre di età (esclusa la colica intestinale da 2 anni ed oltre di età).	120 <sup>a</sup> in p.
a) diarrea ed enterite (senza indicazione d'ulcerazione). . . . .	120 <sup>a</sup>	Ulcerazione intestinale (eccettuate quelle del duodeno) . . . . .	120 <sup>b</sup>
b) ulcerazione intestinale (eccettuate quelle del duodeno) . . . . .	120 <sup>b</sup>	Appendicite . . . . .	121
Appendicite . . . . .	121	Ernia . . . . .	122 <sup>a</sup>
Ernia, occlusione intestinale (122)		Occlusione intestinale (escluso bolo fecale e tumore stercoraceo) . . . . .	122 <sup>b</sup> in p.
a) ernia . . . . .	122 <sup>a</sup>		
b) occlusione intestinale . . . . .	122 <sup>b</sup>	Diverticolite . . . . .	123 in p.
Altre malattie dell'intestino (123)		Stercoremia, ascesso perianale, fistola intestinale, fistola retto-vaginale, fistola stercoracea, fistola utero-fecale, periproctite, ecc. (esclusa la colibacillosi generalizzata) . . . . .	123 in p.
a) diverticolite . . . . .	123 <sup>a</sup>	Bolo fecale, tumore stercoraceo . . . . .	122 <sup>b</sup> in p.
b) altre malattie dell'intestino . . . . .	123 <sup>b</sup>	Colica intestinale al disotto di 2 anni . . . . .	119 in p.
		Colica intestinale da 2 anni ed oltre di età . . . .	120 <sup>a</sup> in p.
Cirrosi del fegato (124)		Alcoolica . . . . .	124 <sup>a</sup>
a) con indicazione d'alcoolismo . . . . .	124 <sup>a</sup>	Non indicata come alcoolica . . . . .	124 <sup>b</sup>
b) senza indicazione d'alcoolismo . . . . .	124 <sup>b</sup>		
Altre malattie del fegato (165)		Atrofia gialla acuta del fegato, non in relazione con la gravidanza o con lo stato puerperale, ittero grave. . . . .	125 in p.
a) atrofia gialla acuta, non in relazione con la gravidanza o con lo stato puerperale. . . . .	125 <sup>a</sup>	Lesione organica del fegato, ascesso amebico del fegato, ascesso del fegato, epatite, ecc. . . .	125 in p.
b) altre malattie del fegato . . . . .	125 <sup>b</sup>	Degenerazione amiloide o grassa del fegato. . . .	69 in p.
		Epatoptosi . . . . .	127 in p.
Calcoli biliari . . . . .	126	Calcolosi biliare . . . . .	126
Altre malattie della vescichetta e delle vie biliari (127)		Colecistite, senza indicazione di calcoli biliari .	127 in p.
a) colecistite, senza indicazione di calcoli biliari	127 <sup>a</sup>	Ittero catarrale, riassorbimento biliare, ecc. . . .	127 in p.
b) altre . . . . .	127 <sup>b</sup>	Malattie del pancreas . . . . .	128
Malattie del pancreas . . . . .	128	Peritonite senza causa indicata (esclusa la peritonite pelvica nella donna) . . . . .	129 in p.
Peritonite senza causa indicata . . . . .	129		
X			
<b>Malattie dell'apparato urinario e dell'apparato genitale</b>			
(escluse le veneree, gravidiche o puerperali)			
Nefrite acuta . . . . .	130	Nefrite acuta . . . . .	130
Nefrite cronica (131)		Nefrite cronica consecutiva ad una nefrite acuta . .	131 in p.
a) consecutiva ad una nefrite acuta . . . . .	131 <sup>a</sup>	Nefrite cronica di natura arteriosclerotica . . . .	131 in p.
b) di natura arteriosclerotica . . . . .	131 <sup>b</sup>	Nefrite cronica senza altra indicazione . . . . .	131 in p.
c) senza altra indicazione. . . . .	131 <sup>c</sup>	Rene amiloide . . . . .	69 in p.
Nefrite non specificata . . . . .	132	Nefrite non specificata . . . . .	132
		Nefrite albuminosa . . . . .	131 in p.

Segue : ALLEGATO II. — CONFRONTO FRA LE VOCI DELLA NUOVA NOMENCLATURA E QUELLE DELLA VECCHIA NOMENCLATURA.

NUOVA NOMENCLATURA		VECCHIA NOMENCLATURA	
Voci	NUMERI	Voci	NUMERI
Altre malattie dei reni, dei bacinetti e degli ureteri (escluse le malattie gravidiche) (133)			
a) pielite, pielonefrite, pielocistite . . . . .	133 <sup>a</sup>	Pielite, pielonefrite, pielocistite . . . . .	133 <sup>a</sup>
b) altre . . . . .	133 <sup>b</sup>	Ascesso o flemmone perinefritico, ascesso perirenale, perinefrite . . . . .	133 <sup>b</sup> in p.
Calcoli delle vie urinarie (134)		Ectopia renale, nefroptosi, rene mobile, nefrorragia, idronefrosi, anuria, ecc. . . . .	133 <sup>b</sup> in p.
a) calcoli dei reni e delle vie urinarie superiori . . .	134 <sup>a</sup>	Degenerazione amiloide o grassa del rene . . . . .	69 in p.
b) calcoli della vescica . . . . .	134 <sup>b</sup>	Calcolosi dei reni e delle vie urinarie superiori . . . .	134 <sup>a</sup>
c) calcoli, senza altra indicazione . . . . .	134 <sup>c</sup>	Calcolosi della vescica . . . . .	134 <sup>b</sup>
Malattie della vescica (esclusi i tumori) (135)		Calcolosi, senza altre indicazioni . . . . .	134 <sup>c</sup>
a) cistite . . . . .	135 <sup>a</sup>	Cistite . . . . .	135 <sup>a</sup>
b) altre . . . . .	135 <sup>b</sup>	Altre . . . . .	135 <sup>b</sup>
Malattie dell'uretra, ascesso urinoso, ecc. (136)		Stenosi uretrale . . . . .	136 <sup>a</sup>
a) restringimento uretrale . . . . .	136 <sup>a</sup>	Altre . . . . .	136 <sup>b</sup>
b) altre . . . . .	136 <sup>b</sup>	Ipertrofia della prostata . . . . .	137 in p.
Malattie della prostata (137)		Altre malattie della prostata . . . . .	137 in p.
a) ipertrofia della prostata . . . . .	137 <sup>a</sup>	Malattie degli organi genitali maschili, non indicate come veneree (escluso il granuloma pudendorum nell'uomo) . . . . .	138 in p.
b) altre . . . . .	137 <sup>b</sup>		
Malattie degli organi genitali maschili, non indicate come veneree . . . . .	138	Malattie dell'ovaia, tromba e parametro non indicate come veneree, gravidiche o puerperali . . . . .	139 <sup>a</sup>
Malattie degli organi genitali femminili, non indicate come veneree, gravidiche o puerperali (139)		Peritonite pelvica nella donna . . . . .	129 in p.
a) ovaia, tromba e parametro . . . . .	139 <sup>a</sup>	Malattie dell'utero non indicate come veneree, gravidiche o puerperali . . . . .	139 <sup>b</sup>
b) utero . . . . .	139 <sup>b</sup>	Malattie delle mammelle non indicate come veneree, gravidiche o puerperali . . . . .	139 <sup>c</sup>
c) mammella . . . . .	139 <sup>c</sup>	Altre malattie degli organi genitali femminili non indicate come veneree, gravidiche o puerperali (escluso il granuloma pudendorum della donna) . . . . .	139 <sup>d</sup> in p.
d) altre . . . . .	139 <sup>d</sup>		
XI.			
<b>Malattie della gravidanza, parto e puerperio</b>			
Infezione in seguito ad aborto (140)			
a) aborto spontaneo, provocato per ragioni terapeutiche o d'origine non specificata . . . . .	140 <sup>a</sup>	Aborto settico spontaneo, provocato per ragioni terapeutiche o d'origine non specificata . . . . .	140 in p.
b) aborto provocato per altre ragioni, escluse le terapeutiche . . . . .	140 <sup>b</sup>	Aborto settico provocato per altre ragioni, escluse le terapeutiche . . . . .	140 in p.
Aborto non specificato come settico (senza indicazione d'infezione) (141)		Aborto non specificato come settico spontaneo provocato per ragioni terapeutiche o d'origine non specificata . . . . .	141 in p.
a) aborto spontaneo, provocato per ragioni terapeutiche o d'origine non specificata . . . . .	141 <sup>a</sup>	Albuminuria od eclampsia dopo aborto . . . . .	146 in p.
b) aborto provocato per altre ragioni, escluse le terapeutiche . . . . .	141 <sup>b</sup>	Aborto non specificato come settico, provocato per altre ragioni, escluse le terapeutiche . . . . .	141 in p.
Gestazione ectopica (142)		Gestazione ectopica con indicazione d'infezione . . . .	142 in p.
a) con indicazione d'infezione . . . . .	142 <sup>a</sup>	Gestazione ectopica con indicazione di emorragia, ma non d'infezione . . . . .	142 in p.
b) con indicazione di emorragia, ma non d'infezione . . . . .	142 <sup>b</sup>	Altri casi di gestazione ectopica . . . . .	142 in p.
c) altri casi . . . . .	142 <sup>c</sup>	Emorragia da placenta previa nel corso della gravidanza . . . . .	144 <sup>a</sup> in p.
Emorragie della gravidanza (143)		Emorragia per separazione prematura della placenta, altre emorragie accidentali prima del parto (aborto escluso) . . . . .	144 <sup>b</sup> in p.
a) emorragia da placenta previa . . . . .	143 <sup>a</sup>	Altre emorragie o emorragie non specificate nel corso della gravidanza . . . . .	144 <sup>b</sup> in p.
b) emorragia per separazione prematura della placenta, altre emorragie accidentali prima del parto (aborto escluso) . . . . .	143 <sup>b</sup>		
c) altre emorragie nel corso della gravidanza e non specificate . . . . .	143 <sup>c</sup>		

Segue : ALLEGATO II. — CONFRONTO FRA LE VOCI DELLA NUOVA NOMENCLATURA E QUELLE DELLA VECCHIA NOMENCLATURA.

NUOVA NOMENCLATURA		VECCHIA NOMENCLATURA	
Voci	NUMERI	Voci	NUMERI
Tossiemie della gravidanza (144)		Eclampsia gravidica . . . . .	146 in p.
a) eclampsia gravidica . . . . .	144 <sup>a</sup>	Albuminuria e nefrite della gravidanza . . . . .	146 in p.
b) albuminuria e nefrite della gravidanza . . . . .	144 <sup>b</sup>	Atrofia gialla acuta gravidica del fegato . . . . .	146 in p.
c) atrofia gialla acuta del fegato (gravidica) . . . . .	144 <sup>c</sup>	Altre tossiemie della gravidanza . . . . .	147
d) altre . . . . .	144 <sup>d</sup>	Altri accidenti della gravidanza (non comprese le emorragie) . . . . .	143
Altre malattie e accidenti della gravidanza . . . . .	145		
Emorragie nel corso del parto e dello stato puerperale (146)		Emorragie da placenta previa nel corso del parto . . . . .	144 <sup>a</sup> in p.
a) emorragie da placenta previa nel corso del parto . . . . .	146 <sup>a</sup>	Emorragia per distacco prematuro della placenta nel corso del parto . . . . .	144 <sup>b</sup> in p.
b) emorragie per distacco prematuro della placenta nel corso del parto . . . . .	146 <sup>b</sup>	Altre emorragie durante il parto . . . . .	144 <sup>b</sup> in p.
c) altre emorragie durante il parto . . . . .	146 <sup>c</sup>	Emorragie dopo il parto . . . . .	144 <sup>b</sup> in p.
d) emorragie dopo il parto . . . . .	146 <sup>d</sup>		
Infezione durante il parto e lo stato puerperale (147)		Infezioni puerperali generali o locali (escluso il tetano puerperale) con indicazione di pielite . . . . .	145 <sup>a</sup> in p.
a) infezioni puerperali generali o locali (tetano puerperale incluso) con indicazione di pielite . . . . .	147 <sup>a</sup>	Tetano puerperale . . . . .	145 <sup>b</sup>
b) senza indicazione di pielite . . . . .	147 <sup>b</sup>	Pielonefrite puerperale . . . . .	146 in p.
c) tromboflebite puerperale . . . . .	147 <sup>c</sup>	Infezioni puerperali generali o locali (escluso il tetano puerperale) senza indicazione di pielite . . . . .	145 <sup>a</sup> in p.
d) embolia e morte improvvisa puerperale . . . . .	147 <sup>d</sup>	Scarlattina puerperale . . . . .	8 in p.
Tossiemia puerperale (148)		Tromboflebite puerperale . . . . .	148 <sup>a</sup>
a) eclampsia puerperale . . . . .	148 <sup>a</sup>	Embolia e morte improvvisa puerperale . . . . .	148 <sup>b</sup>
b) albuminuria e nefrite puerperali . . . . .	148 <sup>b</sup>	Eclampsia puerperale . . . . .	146 in p.
c) atrofia gialla acuta del fegato (puerperale) . . . . .	148 <sup>c</sup>	Albuminuria e nefrite puerperali . . . . .	146 in p.
d) altre tossiemie puerperali . . . . .	148 <sup>d</sup>	Atrofia gialla acuta puerperale del fegato . . . . .	146 in p.
Altri accidenti del parto (149)		Altre tossiemie puerperali . . . . .	146 in p.
a) lacerazione, rottura o altri traumatismi degli organi pelvici durante il parto, senza indicazione di emorragia . . . . .	149 <sup>a</sup>	Lacerazione, rottura o altri traumatismi degli organi pelvici durante il parto, senza indicazione di emorragia . . . . .	149 in p.
b) altri accidenti . . . . .	149 <sup>b</sup>	Parto multiplo, parto precipitoso, parto prolungato, parto ritardato, atonia o inerzia uterina, shock ostetrico, ecc. . . . .	149 in p.
Altre malattie del parto e dello stato puerperale e non specificate (150)		Eclampsia ed albuminuria durante il parto . . . . .	146 in p.
a) mastite durante il periodo puerperale e l'allattamento . . . . .	150 <sup>a</sup>	Mastite durante il periodo puerperale e l'allattamento . . . . .	150 in p.
b) psicosi puerperali . . . . .	150 <sup>b</sup>	Psicosi puerperali . . . . .	150 in p.
c) altre malattie e non specificate . . . . .	150 <sup>c</sup>	Altre malattie del parto e dello stato puerperale e malattie non specificate . . . . .	150 in p.
XII.			
<b>Malattie della pelle e del tessuto cellulare</b>			
Foruncolo . . . . .	151	Foruncoli . . . . .	151
Flemmone, ascesso caldo, cellulite . . . . .	152	Flemmone, ascesso caldo . . . . .	152 in p.
Altre malattie della pelle, dei suoi annessi e del tessuto cellulare . . . . .	153	Cellulite . . . . .	153 in p.
XIII.			
<b>Malattie delle ossa e degli organi della locomozione</b>			
Osteomielite e periostite (154)		Osteomielite e periostite acuta . . . . .	154 in p.
a) osteomielite e periostite acuta . . . . .	154 <sup>a</sup>	Osteomielite infettiva cronica . . . . .	154 in p.
b) osteomielite e periostite cronica . . . . .	154 <sup>b</sup>	Periostite cronica . . . . .	155 in p.
c) osteomielite e periostite non specificata . . . . .	154 <sup>c</sup>	Osteomielite non specificata . . . . .	154 in p.
		Periostite non specificata . . . . .	155 in p.

Segue : ALLEGATO II. — CONFRONTO FRA LE VOCI DELLA NUOVA NOMENCLATURA E QUELLE DELLA VECCHIA NOMENCLATURA.

NUOVA NOMENCLATURA		VECCHIA NOMENCLATURA	
Voci	NUMERI	Voci	NUMERI
Altre malattie delle ossa . . . . .	155	Osteite, carie, necrosi ossea, sequestri ossei, necrosi non fosforica o senza qualifica del mascellare, ecc.	155 in p.
Malattie delle articolazioni e degli altri organi della locomozione (156)			
a) articolazioni (eccettuata la tubercolosi e il reumatismo). . . . .	156 <sup>a</sup>	Malattie delle articolazioni (eccettuati la tubercolosi e il reumatismo). . . . .	156 <sup>a</sup>
b) altri organi della locomozione . . . . .	156 <sup>b</sup>	Amputazione s. a. i., resezione s. a. i. diastasi di un muscolo, igroma, lombaggine, malattia di Dupuytren, ecc. . . . .	156 <sup>b</sup>
		Degenerazione grassosa dei muscoli . . . . .	69 in p.
		Paralisi muscolare pseudo-ipertrofica . . . . .	81 in p.
<b>XIV.</b>			
<b>Vizi di conformazione congeniti</b>			
Vizi di conformazione congeniti (157)			
a) idrocefalia congenita . . . . .	157 <sup>a</sup>	Idrocefalia congenita (esclusa la megalocefalia) . . . . .	157 <sup>a</sup> in p.
b) spina bifida e meningocele . . . . .	157 <sup>b</sup>	Spina bifida e meningocele . . . . .	157 <sup>b</sup>
c) malformazioni congenite del cuore . . . . .	157 <sup>c</sup>	Idrorachide . . . . .	157 <sup>e</sup> in p.
d) mostrosità . . . . .	157 <sup>d</sup>	Malformazioni congenite del cuore . . . . .	157 <sup>c</sup>
e) stenosi congenita del piloro . . . . .	157 <sup>e</sup>	Mostrosità . . . . .	157 <sup>d</sup>
f) fessura del palato, becco di lepre . . . . .	157 <sup>f</sup>	Megalocefalia . . . . .	157 <sup>a</sup> in p.
g) imperforazione dell'ano . . . . .	157 <sup>g</sup>	Stenosi congenita del piloro . . . . .	157 <sup>e</sup> in p.
h) malattia cistica dei reni . . . . .	157 <sup>h</sup>	Fessura del palato, becco di lepre, labbro leporino	157 <sup>e</sup> in p.
		Imperforazione dell'ano . . . . .	157 <sup>e</sup> in p.
i) altre malformazioni congenite specificate . . . . .	157 <sup>i</sup>	Malattia cistica dei reni . . . . .	133 <sup>b</sup> in p.
		Encefalocele . . . . .	157 <sup>a</sup> in p.
j) malformazioni congenite non specificate . . . . .	157 <sup>j</sup>	Imperforazione dell'esofago, malattia di Hirschsprung, megacolon, malformazione congenita delle amigdale, del padiglione auricolare, dei denti, neo vascolare, esofago impervio, ecc. . . . .	157 <sup>e</sup> in p.
		Malformazioni congenite s. a. i. . . . .	157 <sup>e</sup> in p.
<b>XV.</b>			
<b>Malattie particolari della prima infanzia</b>			
Debolezza congenita . . . . .	158	Debolezza congenita al di sotto di 3 mesi di età . . . . .	158
Nascita prematura (non compresi i nati morti) . . . . .	159	Arresto di sviluppo a meno di 1 anno . . . . .	157 <sup>e</sup> in p.
Conseguenze del parto (non compresi i nati morti) (160)		Atresia a meno di 3 mesi di età . . . . .	161 <sup>c</sup> in p.
a) emorragia intra-cranica o spinale . . . . .	160 <sup>a</sup>	Atrofia, atresia, alimentazione ed allattamento artificiale, cachessia da 3 mesi a meno di 1 anno	119 in p.
b) altre lesioni intra-craniche o spinali . . . . .	160 <sup>b</sup>	Debolezza congenita da 3 mesi di età a meno di 1 anno	200 in p.
		Nascita prematura al di sotto di 3 mesi di età . . . . .	119
		Nascita prematura da 3 mesi a meno di 1 anno di età	200 in p.
c) altre lesioni dovute al parto . . . . .	160 <sup>c</sup>	Emorragia intracranica o spinale con indicazione di operazione cesarea al di sotto di 3 mesi . . . . .	160 <sup>a</sup> in p.
		Emorragia intracranica o spinale senza indicazione di operazione cesarea al di sotto di 3 mesi . . . . .	160 <sup>b</sup> in p.
		Emorragia spinale da 3 mesi a meno di 1 anno . . . . .	81 in p.
		Emorragia intracranica da 3 mesi a meno di 1 anno	82 <sup>a</sup> in p.
		Altre lesioni intracraniche o spinali con indicazione di operazione cesarea al di sotto di 3 mesi . . . . .	160 <sup>a</sup> in p.
		Altre lesioni intracraniche o spinali senza indicazione di operazione cesarea al di sotto di 3 mesi . . . . .	160 <sup>b</sup> in p.
		Altre lesioni intracraniche o spinali durante il parto da 3 mesi a meno di 1 anno . . . . .	200 in p.
		Altre lesioni dovute al parto con indicazione di operazione cesarea al di sotto di 3 mesi . . . . .	160 <sup>a</sup> in p.
		Altre lesioni dovute al parto senza indicazione di operazione cesarea al di sotto di 3 mesi . . . . .	160 <sup>b</sup> in p.
		Altre lesioni dovute al parto da 3 mesi a meno di 1 anno . . . . .	200 in p.

Segue : ALLEGATO II. — CONFRONTO FRA LE VOCI DELLA NUOVA NOMENCLATURA E QUELLE DELLA VECCHIA NOMENCLATURA.

NUOVA NOMENCLATURA		VECCHIA NOMENCLATURA	
VOCI	NUMERI	VOCI	NUMERI
Altre malattie particolari della prima infanzia (161)		Atelettasia polmonare dei neonati al di sotto di 3 mesi	161 <sup>a</sup>
a) asfissia durante o dopo la nascita . . . . .	161 <sup>a</sup>	Asfissia dei neonati al di sotto di 3 mesi . . . . .	161 <sup>c</sup> in p.
b) intossicazione da tossiemia materna . . . . .	161 <sup>b</sup>	Asfissia dei neonati, atelettasia polmonare dei neonati, asfissia durante o dopo la nascita dai 3 mesi a meno di 1 anno . . . . .	200 in p.
c) infezioni . . . . .	161 <sup>c</sup>	Intossicazione da tossiemia materna al di sotto di 3 mesi . . . . .	161 <sup>c</sup> in p.
d) melena dei neonati . . . . .	161 <sup>d</sup>	Intossicazione da tossiemia materna da 3 mesi a meno di 1 anno . . . . .	200 in p.
e) altre malattie specificate . . . . .	161 <sup>e</sup>	Infiammazione dell'ombellico, onfalite, ascesso, cellulite, sepsi dei neonati al di sotto di 3 mesi	161 <sup>c</sup> in p.
		Infezioni dei neonati da 3 mesi a meno di 1 anno . . . . .	36 <sup>a</sup> in p.
		Flebite dell'ombellico da 3 mesi a meno di 1 anno . . . . .	100 in p.
		Flemmone, ascesso caldo da 3 mesi a meno di 1 anno	152 in p.
		Cellulite . . . . .	153 in p.
		Infezioni s. a. i. da 3 mesi a meno di 1 anno . . . . .	200 in p.
		Emorragie, melena, ematemesi, stati emorragici della prima infanzia al di sotto di 3 mesi . . . . .	161 <sup>c</sup> in p.
		Porpora dei neonati da 3 mesi a meno di 1 anno . . . . .	70 <sup>a</sup> in p.
		Emofilia dei neonati da 3 mesi a meno di 1 anno . . . . .	70 <sup>b</sup> in p.
		Enterorragia, melena dei neonati da 3 mesi a meno di 1 anno . . . . .	123 in p.
		Ittero dei neonati, epatite dei neonati al di sotto di 3 mesi . . . . .	161 <sup>b</sup>
		Anemia dei neonati da 3 mesi a meno di 1 anno	71 <sup>b</sup> in p.
		Ittero dei neonati, epati e dei neonati da 3 mesi a meno di 1 anno . . . . .	125 in p.
		Albuminuria dei neonati da 3 mesi a meno di 1 anno	130 in p.
		Sclerema dei neonati, edema dei neonati, cianosi dei neonati al di sotto di 3 mesi, gangrena dell'ombellico al di sotto di 3 mesi . . . . .	161 <sup>c</sup> in p.
		Sclerema dei neonati, edema dei neonati da 3 mesi a meno di 1 anno . . . . .	153 in p.
		Cianosi dei neonati, gangrena dell'ombellico da 3 mesi a meno di 1 anno . . . . .	200 in p.
<b>XVI.</b>			
<b>Senilità, vecchiaia</b>			
Senilità, vecchiaia (162)		Vecchiaia (da 65 anni ed oltre) . . . . .	162 <sup>b</sup> in p.
a) vecchiaia . . . . .	162 <sup>a</sup>	Senilità con indicazione di demenza senile (da 65 anni e oltre). . . . .	162 <sup>a</sup> in p.
b) senilità con indicazione di demenza senile . . . . .	162 <sup>b</sup>	Senilità senza indicazione di demenza senile (da 65 anni e oltre). . . . .	162 <sup>b</sup> in p.
c) senilità senza indicazione di demenza senile . . . . .	162 <sup>c</sup>	Paralisi senile . . . . .	82 <sup>c</sup> in p.
<b>XVII.</b>			
<b>Morti violente o accidentali</b>			
Suicidi per avvelenamento (163)		Suicidio per ingestione di veleni solidi o liquidi o per assorbimento di sostanze corrosive . . . . .	163
a) veleni solidi o liquidi, sostanze corrosive . . . . .	163 <sup>a</sup>	Avvelenamento volontario da cloroformio . . . . .	164 in p.
b) gas tossici . . . . .	163 <sup>b</sup>	Suicidi per avvelenamento da gas tossici . . . . .	164 in p.
Altri suicidi (164)		Suicidio per impiccamento o strangolamento . . . . .	165
a) impiccagione e strangolamento . . . . .	164 <sup>a</sup>	Suicidio per annegamento . . . . .	166
b) annegamento . . . . .	164 <sup>b</sup>	Suicidio con arma da fuoco . . . . .	167
c) armi da fuoco ed esplosivi . . . . .	164 <sup>c</sup>	Suicidio con arma da punta o da taglio . . . . .	168
d) strumenti da taglio o punta . . . . .	164 <sup>d</sup>	Suicidio per precipitazione da un luogo elevato . . . . .	169
e) precipitazione da un luogo elevato . . . . .	164 <sup>e</sup>	Suicidio per schiacciamento . . . . .	170
f) schiacciamento . . . . .	164 <sup>f</sup>	Suicidio con altri mezzi . . . . .	171
g) altri e non specificati . . . . .	164 <sup>g</sup>	Suicidio subito dopo la nascita . . . . .	172 <sup>a</sup>
Infanticidi (bambini al di sotto di un anno) . . . . .	165	Altri infanticidi prima d'un anno . . . . .	172 <sup>b</sup>
Omicidi con armi da fuoco (persone d'un anno e più). . . . .	166	Omicidi con arma da fuoco (persone di un anno e più) . . . . .	173
Omicidi con strumenti da taglio o punta (persone d'un anno e più) . . . . .	167	Omicidio con arma da taglio e da punta (persone di un anno e più) . . . . .	174
Altri omicidi e non specificati (persone d'un anno e più) . . . . .	168	Omicidio con altri mezzi (persone di un anno e più). . . . .	175

Segue : ALLEGATO II. — CONFRONTO FRA LE VOCI DELLA NUOVA NOMENCLATURA E QUELLE DELLA VECCHIA NOMENCLATURA.

NUOVA NOMENCLATURA		VECCHIA NOMENCLATURA	
Voci	NUMERI	Voci	NUMERI
		Morsi o punture di animali velenosi in occasione di viaggi in ferrovie e tranvie . . . . .	176 in p.
		Avvelenamento con sostanze alimentari guaste in occasione di viaggi in ferrovie e tranvie . . . . .	177 in p.
		Assorbimento accidentale di gas tossici in occasione di viaggi in ferrovie e tranvie . . . . .	178 in p.
		Altri avvelenamenti accidentali acuti, esclusi quelli da gas, in occasione di viaggi in ferrovie e tranvie . . . . .	179 in p.
		Morti per incendio avvenuto in occasione di viaggi in ferrovie e tranvie . . . . .	180 in p.
		Morti per ustioni accidentali, escluse le morti negli incendi, avvenute in occasione di viaggi in ferrovie e tranvie . . . . .	181 in p.
		Morti per soffocamento meccanico accidentale, avvenuto in occasione di viaggi in ferrovie e tranvie . . . . .	182 in p.
		Morti per annegamento accidentale, avvenuto in occasione di viaggi in ferrovie e tranvie . . . . .	183 in p.
		Lesioni accidentali causate da armi da fuoco, escluse le ferite di guerra, avvenute in occasione di viaggi in ferrovie e tranvie . . . . .	184 in p.
Accidenti dovuti a ferrovie e tranvie . . . . .	169	Ferite accidentali con armi da punta e da taglio, escluse le ferite di guerra, avvenute in occasione di viaggi in ferrovie e tranvie . . . . .	185 in p.
		Traumatismi accidentali per caduta, schiacciamento, frana avvenuti in occasione di viaggi in ferrovie e tranvie . . . . .	186 in p.
		Cataclisma avvenuto in occasione di viaggi in ferrovie e tranvie . . . . .	187 in p.
		Violenze di animali avvenute in occasione di viaggi in ferrovie e tranvie . . . . .	188 in p.
		Fame o sete in occasione di viaggi in ferrovie e tranvie . . . . .	189 in p.
		Freddo eccessivo in occasione di viaggi in ferrovie e tranvie . . . . .	190 in p.
		Calore eccessivo in occasione di viaggi in ferrovie e tranvie . . . . .	191 in p.
		Fulminazione avvenuta in occasione di viaggi in ferrovie e tranvie . . . . .	192 in p.
		Altri accidenti dovuti a correnti elettriche avvenuti in occasione di viaggi in ferrovie e tranvie . . . . .	193 in p.
		Accidenti da corpi estranei avvenuti in occasione di viaggi in ferrovie e tranvie . . . . .	194 <sup>a</sup> in p.
		Altre cause accidentali avvenute in occasione di viaggi in ferrovie e tranvie . . . . .	194 <sup>b</sup> in p.
Accidenti d'automobile (170)		Collisioni di vetture automobili con treni . . . . .	186 in p.
a) collisioni con treni . . . . .	170 <sup>a</sup>	Collisioni di vetture automobili con vetture tranviarie . . . . .	186 in p.
b) collisioni con vetture tranviarie . . . . .	170 <sup>b</sup>	Morsi o punture di animali velenosi in occasione di viaggi in vetture automobili . . . . .	176 in p.
		Avvelenamento con sostanze alimentari guaste in occasione di viaggi in vetture automobili . . . . .	177 in p.
		Assorbimento accidentale di gas tossici in occasione di viaggi in vetture automobili . . . . .	178 in p.
		Altri avvelenamenti accidentali acuti esclusi quelli da gas in occasione di viaggi in vetture automobili . . . . .	179 in p.
c) altri accidenti d'automobili . . . . .	170 <sup>c</sup>	Morti avvenute negli incendi in occasione di viaggi in vetture automobili . . . . .	180 in p.
		Per ustioni accidentali, escluse le morti negli incendi, in occasione di viaggi in vetture automobili . . . . .	181 in p.
		Per soffocamento meccanico accidentale in occasione di viaggi in vetture automobili . . . . .	182 in p.
		Per annegamento accidentale in occasione di viaggi in vetture automobili . . . . .	183 in p.
		Lesioni accidentali causate da armi da fuoco, escluse le ferite di guerra, in occasione di viaggi in vetture automobili . . . . .	184 in p.

Segue : ALLEGATO II. — CONFRONTO FRA LE VOCI DELLA NUOVA NOMENCLATURA E QUELLE DELLA VECCHIA NOMENCLATURA.

NUOVA NOMENCLATURA		VECCHIA NOMENCLATURA	
Voci	NUMERI	Voci	NUMERI
		Ferite accidentali con armi da punta e taglio, escluse le ferite di guerra, in occasione di viaggi in vetture automobili . . . . .	185 in p.
		Caduta, schiacciamento, frana in occasione di viaggi in vetture automobili . . . . .	186 in p.
		Cataclisma avvenuto in occasione di viaggi in vetture automobili . . . . .	187 in p.
		Violenze di animali in occasione di viaggi in vetture automobili . . . . .	188 in p.
		Fame o sete in occasione di viaggi in vetture automobili . . . . .	189 in p.
Segue c) altri accidenti d'automobili . . . . .	170 <sup>c</sup>	Freddo eccessivo in occasione di viaggi in vetture automobili . . . . .	190 in p.
		Calore eccessivo in occasione di viaggi in vetture automobili . . . . .	191 in p.
		Fulminazione in occasione di viaggi in vetture automobili . . . . .	192 in p.
		Altri accidenti dovuti a correnti elettriche in occasione di viaggi in vetture automobili . . . . .	193 in p.
		Accidenti da corpi estranei avvenuti in occasione di viaggi in vetture automobili . . . . .	194 <sup>a</sup> in p.
		Altre cause accidentali avvenute in occasione di viaggi in vetture automobili . . . . .	194 <sup>b</sup> in p.
Altri accidenti di trasporto su vie e strade, non compresi gli accidenti d'automobile (171)		Morsi o punture di animali velenosi in occasione di viaggi in tranvie su vie e strade . . . . .	176 in p.
		Avvelenamento con sostanze alimentari guaste in occasione di viaggi in tranvie su vie e strade . . . . .	177 in p.
		Assorbimento accidentale di gas tossici in occasione di viaggi in tranvie su vie e strade . . . . .	178 in p.
		Altri avvelenamenti accidentali acuti, esclusi quelli da gas, in occasione di viaggi in tranvie su vie e strade . . . . .	179 in p.
		Morti avvenute negli incendi in occasione di viaggi in tranvie su vie e strade . . . . .	180 in p.
		Per ustioni accidentali, escluse le morti negli incendi in occasione di viaggi in tranvie su vie e strade . . . . .	181 in p.
		Per soffocamento meccanico accidentale in occasione di viaggi in tranvie su vie e strade . . . . .	182 in p.
		Per annegamento accidentale in occasione di viaggi in tranvie su vie e strade . . . . .	183 in p.
		Lesioni accidentali causate da armi da fuoco, escluse le ferite di guerra, in occasione di viaggi in tranvie su vie e strade . . . . .	184 in p.
a) accidenti dovuti a tranvie su vie e strade . . . . .	171 <sup>a</sup>	Ferite accidentali con armi da punta e taglio, escluse le ferite di guerra, in occasione di viaggi in tranvie su vie e strade . . . . .	185 in p.
		Caduta, schiacciamento, frana in occasione di viaggi in tranvie su vie e strade . . . . .	186 in p.
		Cataclisma avvenuto in occasione di viaggi in tranvie su vie e strade . . . . .	187 in p.
		Violenze di animali in occasione di viaggi in tranvie su vie e strade . . . . .	188 in p.
		Fame o sete in occasione di viaggi in tranvie su vie e strade . . . . .	189 in p.
		Freddo eccessivo in occasione di viaggi in tranvie su vie e strade . . . . .	190 in p.
		Calore eccessivo in occasione di viaggi in tranvie su vie e strade . . . . .	191 in p.
		Fulminazione in occasione di viaggi in tranvie su vie e strade . . . . .	192 in p.
		Altri accidenti dovuti a correnti elettriche in occasione di viaggi in tranvie su vie e strade . . . . .	193 in p.
		Accidenti da corpi estranei avvenuti in occasione di viaggi in tranvie su vie e strade . . . . .	194 <sup>a</sup> in p.
		Altre cause accidentali avvenute in occasione di viaggi in tranvie su vie e strade . . . . .	194 <sup>b</sup> in p.

Segue : ALLEGATO II. — CONFRONTO FRA LE VOCI DELLA NUOVA NOMENCLATURA E QUELLE DELLA VECCHIA NOMENCLATURA.

NUOVA NOMENCLATURA		VECCHIA NOMENCLATURA	
Voci	NUMERI	Voci	NUMERI
		Morsi o punture di animali velenosi in occasione di viaggi su altri mezzi di trasporto su vie o strade . . . . .	176 in p.
		Avvelenamento con sostanze alimentari guaste in occasione di viaggi su altri mezzi di trasporto su vie o strade . . . . .	177 in p.
		Assorbimento accidentale di gas tossici in occasione di viaggi su altri mezzi di trasporto su vie o strade . . . . .	178 in p.
		Altri avvelenamenti accidentali acuti, esclusi quelli da gas, in occasione di viaggi su altri mezzi di trasporto su vie o strade . . . . .	179 in p.
		Morti avvenute negli incendi in occasione di viaggi su altri mezzi di trasporto su vie o strade . . . . .	180 in p.
		Per ustioni accidentali, escluse le morti negli incendi, in occasione di viaggi su altri mezzi di trasporto su vie o strade . . . . .	181 in p.
		Per soffocamento meccanico accidentale in occasione di viaggi su altri mezzi di trasporto su vie o strade . . . . .	182 in p.
		Per annegamento accidentale in occasione di viaggi su altri mezzi di trasporto su vie o strade . . . . .	183 in p.
		Lesioni accidentali causate da armi da fuoco, escluse le ferite di guerra, in occasione di viaggi su altri mezzi di trasporto su vie o strade . . . . .	184 in p.
		Ferite accidentali con armi da punta e taglio, escluse le ferite di guerra, in occasione di viaggi su altri mezzi di trasporto su vie o strade . . . . .	185 in p.
		Caduta, schiacciamento, frana in occasione di viaggi su altri mezzi di trasporto su vie o strade . . . . .	186 in p.
		Cataclisma avvenuto in occasione di viaggi su altri mezzi di trasporto su vie o strade . . . . .	187 in p.
		Violenze di animali in occasione di viaggi su altri mezzi di trasporto su vie o strade . . . . .	188 in p.
		Fame o sete in occasione di viaggi su altri mezzi di trasporto su vie o strade . . . . .	189 in p.
		Freddo eccessivo in occasione di viaggi su altri mezzi di trasporto su vie o strade . . . . .	190 in p.
		Calore eccessivo in occasione di viaggi su altri mezzi di trasporto su vie o strade . . . . .	191 in p.
		Fulminazione in occasione di viaggi su altri mezzi di trasporto su vie o strade . . . . .	192 in p.
		Altri accidenti dovuti a correnti elettriche in occasione di viaggi su altri mezzi di trasporto su vie o strade . . . . .	193 in p.
		Accidenti da corpi estranei avvenuti in occasione di viaggi su altri mezzi di trasporto su vie o strade . . . . .	194 <sup>a</sup> in p.
		Altre cause accidentali avvenute in occasione di viaggi su altri mezzi di trasporto su vie o strade . . . . .	194 <sup>b</sup> in p.
		Morsi o punture di animali velenosi in occasione di viaggi su trasporti per acqua . . . . .	176 in p.
		Avvelenamento con sostanze alimentari guaste in occasione di viaggi su trasporti per acqua . . . . .	177 in p.
		Assorbimento accidentale di gas tossici in occasione di viaggi su trasporti per acqua . . . . .	178 in p.
		Altri avvelenamenti accidentali acuti, esclusi quelli da gas, in occasione di viaggi su trasporti per acqua . . . . .	179 in p.
		Morti avvenute negli incendi in occasione di viaggi su trasporti per acqua . . . . .	180 in p.
		Per ustioni accidentali, escluse le morti negli incendi, in occasione di viaggi su trasporti per acqua . . . . .	181 in p.
		Per soffocamento meccanico accidentale in occasione di viaggi su trasporti per acqua . . . . .	182 in p.
		Per annegamento accidentale in occasione di viaggi su trasporti per acqua . . . . .	183 in p.
b) tutti gli altri accidenti di trasporto su vie o strade . . . . .	171 <sup>b</sup>		
Accidenti da trasporti per acqua . . . . .	172		

Segue : ALLEGATO II. — CONFRONTO FRA LE VOCI DELLA NUOVA NOMENCLATURA E QUELLE DELLA VECCHIA NOMENCLATURA.

NUOVA NOMENCLATURA		VECCHIA NOMENCLATURA			
Voci	NUMERI	Voci	NUMERI		
<i>Segue</i> Accidenti da trasporti per acqua . . . . .	172	Lesioni accidentali causate da armi da fuoco, escluse le ferite di guerra, in occasione di viaggi su trasporti per acqua . . . . .	184 in p.		
		Ferite accidentali con armi da punta e taglio, escluse le ferite di guerra, in occasione di viaggi su trasporti per acqua . . . . .	185 in p.		
		Caduta, schiacciamento, frana in occasione di viaggi su trasporti per acqua . . . . .	186 in p.		
		Cataclisma avvenuto in occasione di viaggi su trasporti per acqua . . . . .	187 in p.		
		Violenze di animali in occasione di viaggi su trasporti per acqua . . . . .	188 in p.		
		Fame o sete in occasione di viaggi su trasporti per acqua . . . . .	189 in p.		
		Freddo eccessivo in occasione di viaggi su trasporti per acqua . . . . .	190 in p.		
		Calore eccessivo in occasione di viaggi su trasporti per acqua . . . . .	191 in p.		
		Fulminazione in occasione di viaggi su trasporti per acqua . . . . .	192 in p.		
		Altri accidenti dovuti a correnti elettriche in occasione di viaggi su trasporti per acqua . . . . .	193 in p.		
		Accidenti da corpi estranei avvenuti in occasione di viaggi su trasporti per acqua . . . . .	194 <sup>a</sup> in p.		
		Altre cause accidentali avvenute in occasione di viaggi su trasporti per acqua . . . . .	194 <sup>b</sup> in p.		
		Accidenti da trasporti aerei . . . . .	173	Morsi o punture di animali velenosi in occasione di viaggi su trasporti aerei . . . . .	176 in p.
				Avvelenamento con sostanze alimentari guaste in occasione di viaggi su trasporti aerei . . . . .	177 in p.
				Assorbimento accidentale di gas tossici in occasione di viaggi su trasporti aerei . . . . .	178 in p.
				Altri avvelenamenti accidentali acuti, esclusi quelli da gas in occasione di viaggi su trasporti aerei . . . . .	179 in p.
				Morti avvenute negli incendi in occasione di viaggi su trasporti aerei . . . . .	180 in p.
Per ustioni accidentali, escluse le morti negli incendi, in occasione di viaggi su trasporti aerei . . . . .	181 in p.				
Per soffocamento meccanico accidentale in occasione di viaggi su trasporti aerei . . . . .	182 in p.				
Per annegamento accidentale in occasione di viaggi su trasporti aerei . . . . .	183 in p.				
Lesioni accidentali causate da armi da fuoco, escluse le ferite di guerra, in occasione di viaggi su trasporti aerei . . . . .	184 in p.				
Ferite accidentali con armi da punta e taglio, escluse le ferite di guerra, in occasione di viaggi su trasporti aerei . . . . .	185 in p.				
Caduta, schiacciamento, frana in occasione di viaggi su trasporti aerei . . . . .	186 in p.				
Cataclisma avvenuto in occasione di viaggi su trasporti aerei . . . . .	187 in p.				
Violenze di animali in occasione di viaggi su trasporti aerei . . . . .	188 in p.				
Fame o sete in occasione di viaggi su trasporti aerei . . . . .	189 in p.				
Freddo eccessivo in occasione di viaggi su trasporti aerei . . . . .	190 in p.				
Calore eccessivo in occasione di viaggi su trasporti aerei . . . . .	191 in p.				
Fulminazione in occasione di viaggi su trasporti aerei . . . . .	192 in p.				
Altri accidenti dovuti a corrente elettrica in occasione di viaggi su trasporti aerei . . . . .	193 in p.				
Accidenti da corpi estranei avvenuti in occasione di viaggi su trasporti aerei . . . . .	194 <sup>a</sup> in p.				
Altre cause accidentali avvenute in occasione di viaggi su trasporti aerei . . . . .	194 <sup>b</sup> in p.				

Segue : ALLEGATO II. — CONFRONTO FRA LE VOCI DELLA NUOVA NOMENCLATURA E QUELLE DELLA VECCHIA NOMENCLATURA.

NUOVA NOMENCLATURA		VECCHIA NOMENCLATURA	
Voci	NUMERI	Voci	NUMERI
		Morsi o punture di animali velenosi avvenuti in miniere o cave . . . . .	176 in p.
		Avvelenamento con sostanze alimentari guaste avvenute in miniere o cave . . . . .	177 in p.
		Assorbimento accidentale di gas tossici avvenuto in miniere o cave . . . . .	178 in p.
		Altri avvelenamenti accidentali acuti, esclusi quelli da gas, avvenuti in miniere o cave . . . . .	179 in p.
		Morti negli incendi avvenute in miniere o cave . . . . .	180 in p.
		Per ustioni accidentali, escluse le morti negli incendi, avvenute in miniere o cave . . . . .	181 in p.
		Per soffocamento meccanico accidentale avvenuto in miniere o cave . . . . .	182 in p.
		Per annegamento accidentale avvenuto in miniere o cave . . . . .	183 in p.
Accidenti nelle miniere e cave . . . . .	174	Lesioni accidentali causate da armi da fuoco, escluse le ferite di guerra, avvenute in miniere o cave	184 in p.
		Ferite accidentali con armi da punta e taglio, escluse le ferite di guerra, avvenute in miniere o cave . .	185 in p.
		Caduta, schiacciamento, frane avvenute in miniere o cave . . . . .	186 in p.
		Cataclisma avvenuto in miniere o cave . . . . .	187 in p.
		Violenze di animali avvenute in miniere o cave . . . .	188 in p.
		Fame o sete verificatisi in miniere o cave . . . . .	189 in p.
		Freddo eccessivo verificatosi in miniere o cave . . . .	190 in p.
		Calore eccessivo verificatosi in miniere o cave . . . .	191 in p.
		Fulminazione verificatasi in miniere o cave . . . . .	192 in p.
		Altri accidenti dovuti a corrente elettrica verificatisi in miniere o cave . . . . .	193 in p.
		Accidenti da corpi estranei avvenuti in miniere o cave . . . . .	194 <sup>a</sup> in p.
		Altre cause accidentali avvenute in miniere o cave . .	194 <sup>b</sup> in p.
Accidenti agricoli e forestali (175)		Accidenti dovuti a macchine o veicoli agricoli, all'infuori degli accidenti stradali (caduta, schiacciamento, frana) . . . . .	186 in p.
a) accidenti dovuti a macchine o veicoli agricoli (all'infuori degli incidenti stradali) . . . . .	175 <sup>a</sup>	Altre cause accidentali dovute a macchine o veicoli agricoli . . . . .	194 <sup>b</sup> in p.
b) accidenti dovuti ad animali in occasione di lavori agricoli . . . . .	175 <sup>b</sup>	Morsi o punture di animali velenosi in occasione di lavori agricoli e forestali . . . . .	176 in p.
		Violenze di animali in occasione di lavori agricoli e forestali . . . . .	188 in p.
		Avvelenamenti con sostanze alimentari guaste in occasione di lavori agricoli e forestali . . . . .	177 in p.
		Assorbimento accidentale di gas tossici in occasione di lavori agricoli e forestali . . . . .	178 in p.
		Altri avvelenamenti accidentali acuti, esclusi quelli da gas, in occasione di lavori agricoli e forestali . .	179 in p.
		Morti avvenute negli incendi in occasione di lavori agricoli e forestali . . . . .	180 in p.
		Per ustioni accidentali, escluse le morti negli incendi, in occasione di lavori agricoli e forestali . . . .	181 in p.
		Per soffocamento meccanico accidentale in occasione di lavori agricoli e forestali . . . . .	182 in p.
		Per annegamento accidentale in occasione di lavori agricoli e forestali . . . . .	183 in p.
c) altri . . . . .	175 <sup>c</sup>	Lesioni accidentali causate da armi da fuoco, escluse le ferite di guerra, in occasione di lavori agricoli e forestali . . . . .	184 in p.
		Ferite accidentali con armi da punta e taglio, escluse le ferite di guerra, in occasione di lavori agricoli e forestali . . . . .	185 in p.
		Cataclisma verificatosi durante lavori agricoli e forestali . . . . .	187 in p.
		Fame o sete in occasione di lavori agricoli e forestali	189 in p.
		Freddo eccessivo in occasione di lavori agricoli e forestali . . . . .	190 in p.
		Calore eccessivo in occasione di lavori agricoli e forestali . . . . .	191 in p.

Segue : ALLEGATO II. — CONFRONTO FRA LE VOCI DELLA NUOVA NOMENCLATURA E QUELLE DELLA VECCHIA NOMENCLATURA.

NUOVA NOMENCLATURA		VECCHIA NOMENCLATURA	
Voci	NUMERI	Voci	NUMERI
Segue c) altri . . . . .	175 <sup>c</sup>	Fulminazione in occasione di lavori agricoli e forestali	192 in p.
		Altri accidenti dovuti a corrente elettrica in occasione di lavori agricoli e forestali . . . . .	193 in p.
		Accidenti da corpi estranei avvenuti in occasione di lavori agricoli e forestali . . . . .	194 <sup>a</sup> in p.
		Altre cause accidentali avvenute in occasione di lavori agricoli e forestali . . . . .	194 <sup>b</sup> in p.
		Assorbimento accidentale di gas tossici causato da macchine . . . . .	178 in p.
		Altri avvelenamenti accidentali acuti, esclusi quelli da gas, causati da macchine . . . . .	179 in p.
		Morti avvenute negli incendi causate da macchine . . . . .	180 in p.
		Ustioni <sup>o</sup> accidentali, escluse le morti negli incendi, causate da macchine . . . . .	181 in p.
		Soffocamento meccanico accidentale causato da macchine . . . . .	182 in p.
		Annegamento accidentale causato da macchine . . . . .	183 in p.
Accidenti causati da macchine . . . . .	176	Lesioni accidentali da armi da fuoco, causate da macchine, escluse le ferite di guerra . . . . .	184 in p.
		Ferite accidentali con armi da punta e taglio, escluse le ferite di guerra, causate da macchine . . . . .	185 in p.
		Caduta, schiacciamento, frana causati da macchine	186 in p.
		Freddo eccessivo causato da macchine . . . . .	190 in p.
		Calore eccessivo causato da macchine . . . . .	191 in p.
		Fulminazione causata da macchine . . . . .	192 n p.
		Altri accidenti dovuti a corrente elettrica causati da macchine . . . . .	193 in p.
		Accidenti da corpi estranei causati da macchine . . . . .	194 <sup>a</sup> in p.
		Altre cause accidentali causa <sup>e</sup> da macchine . . . . .	194 <sup>b</sup> in p.
Avvelenamenti da alimenti . . . . .	177	Avvelenamenti da alimenti (eccetto quelli verificatisi su mezzi di trasporto, nelle miniere o cave, in occasione di lavori agricoli e forestali) . . . . .	177 in p.
Assorbimento accidentale di gas tossici . . . . .	178	Assorbimento accidentale di gas tossici (eccetto quelli verificatisi come sopra o dovuti a macchine) . . . . .	178 in p.
Altri avvelenamenti accidentali acuti, esclusi quelli da gas . . . . .	179	Altri avvelenamenti accidentali acuti, esclusi quelli da gas (eccetto quelli verificatisi come sopra) . . . . .	179 in p.
In seguito ad incendi . . . . .	180	Per incendio (eccetto quelle verificatisi come sopra) . . . . .	180 in p.
Ustione accidentale (diversa da quella per incendio)	181	Ustioni accidentali, escluse quelle dovute ad incendio (eccetto quelle verificatesi come sopra) . . . . .	181 in p.
Soffocazione meccanica accidentale . . . . .	182	Soffocazione meccanica accidentale (eccetto quella verificatisi come sopra) . . . . .	182 in p.
Annegamento accidentale . . . . .	183	Asfissia accidentale s. a. i. . . . .	178 in p.
Traumatismo accidentale causato da armi da fuoco	184	Annegamento accidentale (eccetto quello verificatosi su mezzi di trasporto, nelle miniere o cave, in occasione di lavori agricoli o forestali, o dovuto a macchine) . . . . .	183 in p.
Traumatismo accidentale da strumenti da punta o taglio . . . . .	185	Traumatismo accidentale causato da armi da fuoco (eccetto quello verificatosi come sopra) . . . . .	184 in p.
Traumatismo accidentale per caduta, schiacciamento, frana, ecc. . . . .	186	Traumatismo accidentale da strumenti da punta e taglio (eccetto quello verificatosi come sopra) . . . . .	185 in p.
Cataclisma . . . . .	187	Traumatismo accidentale per caduta, schiacciamento, frana (eccetto quello verificatosi come sopra) . . . . .	186 in p.
Violenze di animali . . . . .	188	Cataclisma (eccetto quello verificatosi come sopra) . . . . .	187 in p.
Fame o seté . . . . .	189	Violenze di animali (eccetto quelle verificatesi come sopra) . . . . .	188 in p.
Freddo eccessivo . . . . .	190	Fame o sete (eccetto quelle verificatesi come sopra) . . . . .	189 in p.
Calore eccessivo . . . . .	191	Freddo eccessivo (eccetto quello verificatosi come sopra) . . . . .	190 in p.
Fulmine . . . . .	192	Calore eccessivo (eccetto quello verificatosi come sopra) . . . . .	191 in p.
Altri accidenti dovuti a corrente elettrica . . . . .	193	Fulminazione (eccetto quella verificatasi come sopra)	192 in p.
Morsi o punture di animali velenosi . . . . .	194	Altri accidenti dovuti a corrente elettrica (eccetto quelli verificatisi come sopra) . . . . .	193 in p.
		Morsi o punture di animali velenosi (eccetto quelli verificatisi come sopra) . . . . .	176 in p.

Segue : ALLEGATO II. — CONFRONTO FRA LE VOCI DELLA NUOVA NOMENCLATURA E QUELLE DELLA VECCHIA NOMENCLATURA.

NUOVA NOMENCLATURA		VECCHIA NOMENCLATURA	
Voci	NUMERI	Voci	NUMERI
Altri accidenti (195)			
a) vaccino generalizzato e altri accidenti da vaccinazione antivaaiolosa . . . . .	195 <sup>a</sup>	Vaccino generalizzato e altri accidenti da vaccinazione antivaaiolosa . . . . .	44 in p.
b) altri accidenti da intervento medico o chirurgico . . . . .	195 <sup>b</sup>	Accidenti dovuti all'impiego di sieri . . . . .	179 in p.
c) mancanza di cure (neonati). . . . .	195 <sup>c</sup>	Eresipela chirurgica . . . . .	15 in p.
		Mancanze di cure nei neonati . . . . .	194 <sup>b</sup> in p.
		Altri accidenti o accidenti non specificati (escluso lo scoppio di mine e gli accidenti dovuti a macchine agricole e industriali). . . . .	194 <sup>b</sup> in p.
d) altri e non specificati . . . . .	195 <sup>d</sup>	Accidenti da corpi estranei (eccetto quelli verificatisi su mezzi di trasporto, nelle miniere o cave, in occasione di lavori agricoli o forestali o dovuti a macchine) . . . . .	194 <sup>a</sup> in p.
		Morti violente la cui causa (accidentale, omicidio, suicidio) è sconosciuta . . . . .	195
Decessi di militari in seguito ad operazioni di guerra (196)			
a) da gas tossici . . . . .	196 <sup>a</sup>	Decessi di militari per gas tossici in seguito ad operazioni di guerra . . . . .	196 in p.
b) da ferite . . . . .	196 <sup>b</sup>	Decessi di militari per ferite in seguito ad operazioni di guerra . . . . .	196 in p.
c) altre cause e non specificate . . . . .	196 <sup>c</sup>	Decessi di militari per altre cause o per cause non specificate in seguito ad operazioni di guerra . . . . .	196 in p.
Decessi di civili per operazioni di guerra (197)			
a) da gas tossici . . . . .	197 <sup>a</sup>	Decessi di civili per gas tossici in seguito ad operazioni di guerra . . . . .	196 in p.
b) da ferite . . . . .	197 <sup>b</sup>	Decessi di civili per ferite in seguito ad operazioni di guerra . . . . .	196 in p.
c) altre cause e non specificate . . . . .	197 <sup>c</sup>	Esecuzione di civili da parte di eserciti belligeranti . . . . .	197
Esecuzione giudiziaria . . . . .	198	Decessi di civili per altre cause, o per cause non specificate in seguito ad operazioni di guerra . . . . .	196 in p.
		Per esecuzione giudiziaria . . . . .	198
<b>XVIII.</b>			
<b>Cause di morte non determinate</b>			
Morte improvvisa . . . . .	199	Morte improvvisa . . . . .	199
Cause non specificate o mal definite (200)			
a) cause mal definite. . . . .	200 <sup>a</sup>	Cause mal definite (idropisia, ascite, pneumatosi, cachessia, debolezza, delirio, coma, iperpiressia, ecc.) . . . . .	200 in p.
b) « trovato morto », causa sconosciuta . . . . .	200 <sup>b</sup>	Senilità senza demenza senile (da 60 a 64 anni) . . . . .	162 <sup>b</sup> in p.
c) altri decessi da cause sconosciute o non specificate . . . . .	200 <sup>c</sup>	Trovato morto, causa sconosciuta . . . . .	200 in p.
		Altri decessi da cause sconosciute o non specificate (collasso, choc chirurgico, collasso cardiaco, choc operatorio, operazione s.a.i., laparatomia, trapanazione, ecc.) . . . . .	200 in p.

**PARTE III.**

**MOVIMENTO MIGRATORIO DA E PER L'ESTERO**

## AVVERTENZE SPECIALI ALLA PARTE III

Le statistiche delle migrazioni da e per l'estero possono, rispetto al tempo, suddividersi in due gruppi: il primo gruppo comprende gli anni dal 1876, inizio della rilevazione ufficiale, al 1927; il secondo gruppo va dal 1928 ad oggi.

Le statistiche dei due gruppi sono state elaborate secondo criteri e fonti di rilevazione diversi; pertanto, esse non sono completamente comparabili.

In volumi precedenti sono stati ampiamente illustrati i criteri e le fonti di rilevazione adottati nei due periodi anzidetti e per il quinquennio 1928-32 si sono anche costruite speciali tavole di confronto che permettono, sia pure per un breve lasso di tempo, la comparabilità con i dati anteriori (1).

## NOTIZIE ESISTENTI PRESSO L'ISTITUTO CENTRALE DI STATISTICA E NON PUBBLICATE

sul Movimento migratorio da e per l'estero negli anni 1941-1942

(Cfr. n. 8 delle Avvertenze generali)

## Numero d'ordine delle Circoscrizioni territoriali.

- |                              |   |
|------------------------------|---|
| 1 — Provincia.               | 5 — Gruppi di Paesi stranieri.                        |
| 2 — Regione.                 | 6 — Complesso dei Paesi continentali.                 |
| 3 — Italia.                  | 7 — Complesso dei Paesi transoceanici.                |
| 4 — Singoli Paesi stranieri. | 8 — Complesso dei Paesi Continentali e Transoceanici. |

AVVERTENZA —Le notizie non pubblicate si riferiscono a tutti i dati (cifre assolute) contenuti nelle tavole.

NUM. TAVOLE	NOTIZIE CONTENUTE NELLE TAVOLE (*)	CIRCOSCRIZIONI TERRITORIALI (*)							
		1	2	3	4	5	6	7	8
112	Espatri e rimpatri di lavoratori e non lavoratori secondo il sesso . . .	1	2	3	4	5	6	7	8
	<b>Idem, con distinzione del motivo dell'espatrio o del rimpatrio</b>	1	2	3	4	5	6	7	8
113	Espatri e rimpatri di lavoratori e non lavoratori per o da Paesi continentali e transoceanici . . .			3	4		6	7	8
	<b>Idem, con distinzione del motivo dell'espatrio o del rimpatrio</b>			3	4		6	7	8
114	Espatri e rimpatri di lavoratori e non lavoratori secondo i Paesi o gruppi di Paesi di destinazione o di provenienza e la presunta natura dell'espatrio o del rimpatrio . . .	1	2	3	4	5	6	7	8
115	Espatri e rimpatri secondo il mese e la presunta natura dell'espatrio o del rimpatrio (complesso di lavor. e non lavor.) . . .	1	2	3	4	5	6	7	8
	<b>Idem, con distinzione di lavoratori e non lavoratori</b>	1	2	3	4	5	6	7	8
116	Espatri e rimpatri secondo la presunta natura, l'età e il sesso (complesso di lavoratori e non lavoratori) . . .			3	4	5	6	7	8
	<b>Idem, con distinzione dei singoli anni di età da 0-60 e lo stato civile</b>			3	4	5	6	7	8
117	Espatri e rimpatri di coniugati secondo la presunta natura, il sesso e i Paesi di destinazione o di provenienza . . .	1	2	3	4	5	6	7	8
	<b>Idem, con distinzione di lavoratori e non lavoratori</b>	1	2	3	4	5	6	7	8
118	Espatri e rimpatri di lavoratori e non lavoratori secondo i gruppi di età, lo stato civile, il sesso e la presunta natura dell'espatrio o del rimpatrio . . .			3	4	5	6	7	8
119	Espatri e rimpatri secondo i gruppi di professioni o condizioni e la presunta natura dell'espatrio o del rimpatrio (complesso di lavoratori e non lavoratori) . . .		2	3	4	5	6	7	8
	<b>Idem, con distinzione di lavoratori e non lavoratori</b>	1	2	3	4	5	6	7	8
120	Espatri e rimpatri secondo i gruppi di professioni o condizioni la presunta natura e i Paesi di destinazione o di provenienza (complesso di lavoratori e non lavoratori) . . .			3	4	5	6	7	8
	<b>Idem, con distinzione di lavoratori e non lavoratori</b>			3	4	5	6	7	8
121	Espatri di lavoratori e non lavoratori in età 15 anni - 60, secondo la professione o condizione, la presunta natura dell'espatrio ed il sesso . . .			3	4	5	6	7	8
	<b>Idem, con distinzione del motivo dell'espatrio</b>			3	4	5	6	7	8
122	Rimpatri di lavoratori e non lavoratori in età di 15 anni - 60, secondo la professione o condizione, la presunta natura del rimpatrio ed il sesso . . .			3	4	5	6	7	8
	<b>Idem, con distinzione del motivo del rimpatrio</b>			3	4	5	6	7	8
123	Espatri e rimpatri di lavoratori e di non lavoratori secondo la presunta natura e i gruppi familiari . . .	1	2	3	4	5	6	7	8
124	Passaporti rilasciati dalle Questure secondo i mesi del rilascio . . .	1	2	3	4	5	6	7	8

(1) Cfr. ISTITUTO CENTRALE DI STATISTICA. *Statistica delle migrazioni da e per l'estero*: a) anni 1926 e 1927; b) anni 1928, 1929 e 1930; c) anni 1931 e 1932 (Roma, Tip. I. Failli).

(\*) Le notizie non pubblicate ed i numeri corrispondenti alle circoscrizioni territoriali per le quali si hanno notizie inedite sono in carattere neretto.

PARTE III  
MOVIMENTO MIGRATORIO DA E PER L'ESTERO (\*).

CAPITOLO I. - NOTIZIE RETROSPETTIVE

TAV. 109. - Espatri e rimpatri di lavoratori e non lavoratori secondo il sesso. - Italia.  
(Cifre assolute e per 100.000 abitanti).

ANNI	ESPATRI			RIMPATRI			ECCEDEZZA ESPATRI (-) ECCEDEZZA RIMPATRI (+)			ESPATRI	RIMPATRI	ECCEDEZZA (1)
	MF	M	F	MF	M	F	MF	M	F			
1	2	3	4	5	6	7	8	9	10	11	12	13
1931	332.854	218.799	114.055	208.265	149.113	59.152	124.589	69.686	54.903	808,4	505,8	302,6
1932	192.772	119.992	72.780	132.745	93.934	38.811	60.027	26.058	33.969	463,6	319,2	144,4
1933	194.770	118.475	76.295	126.000	85.907	40.093	68.770	32.568	36.202	464,5	300,5	164,0
1934	176.049	106.574	69.475	106.909	72.601	34.308	69.140	33.973	35.167	416,4	252,9	163,5
1935	168.253	97.496	70.757	106.677	68.177	38.500	61.576	29.319	32.257	394,7	250,2	144,4
1936	117.842	65.523	52.319	76.308	47.738	28.570	41.534	17.785	23.749	274,1	177,5	96,6
1937	166.896	97.186	69.710	88.723	54.758	33.965	78.173	42.428	35.745	384,5	204,4	180,1
1938	157.171	96.712	60.459	94.083	59.756	34.327	63.088	36.956	26.132	359,0	214,9	144,1
1939 (2)	86.022	52.615	33.407	120.724	71.875	49.086	34.702	19.260	15.679	194,5	273,0	78,5
1940 (3)	65.145	37.577	27.568	70.774	42.234	28.540	5.629	4.657	972	145,8	158,4	12,6
1941	13.548	7.503	6.045	49.187	26.280	22.907	35.639	18.777	16.862	30,1	109,2	79,1
1942	11.515	6.787	4.728	22.322	12.954	9.368	10.807	6.167	4.640	25,4	49,2	23,8

TAV. 110. - Lavoratori e non lavoratori secondo la presunta natura dell'espatrio o del rimpatrio e la destinazione o la provenienza. - Italia.

ANNI	ESPATRI						RIMPATRI						ECCEDEZZA ESPATRI (-) ECCEDEZZA RIMPATRI (+)		
	COMPLESSO		LAVORATORI		NON LAVORATORI		COMPLESSO		LAVORATORI		NON LAVORATORI		COM- PLESSO	LAVORA- TORI	NON LAVORA- TORI
	Totale	di cui presunti definitivi	Totale	di cui presunti definitivi	Totale	di cui presunti definitivi	Totale	di cui presunti definitivi	Totale	di cui presunti definitivi	Totale	di cui presunti definitivi			
1	2	3	4	5	6	7	8	9	10	11	12	13	14	15	16

PAESI CONTINENTALI

1931	284.711	56.864	125.079	48.533	159.632	8.331	158.021	104.865	64.325	23.938	93.696	80.927	126.690	60.754	65.936
1932	162.427	29.643	58.545	23.793	103.882	5.850	94.041	54.026	39.470	10.880	54.571	43.146	68.386	19.075	49.311
1933	166.545	35.214	60.736	28.209	105.809	7.005	94.860	47.278	39.762	6.581	55.098	40.697	71.688	20.974	50.711
1934	142.408	21.395	42.296	16.903	100.112	4.492	80.113	46.133	28.778	5.858	51.335	40.275	62.295	13.518	48.777
1935	134.839	16.339	30.579	12.360	104.260	3.979	90.228	59.281	27.174	6.758	63.054	52.523	44.611	3.405	41.206
1936	92.954	13.005	21.882	10.287	71.072	2.718	58.966	33.123	19.703	3.606	39.263	29.517	33.988	2.179	31.809
1937	129.681	14.410	29.670	11.880	100.011	2.530	67.653	42.272	20.580	4.140	47.073	38.132	62.028	9.090	52.938
1938	122.539	13.877	33.554	11.169	88.985	2.708	76.055	46.131	24.375	4.236	51.680	41.855	46.484	9.179	37.305
1939	63.143	5.819	13.291	4.247	49.852	1.572	109.278	90.451	79.953	67.849	29.235	22.602	46.135	66.662	20.527
1940 (3)	59.180	47.684	47.467	43.811	11.713	3.873	68.232	63.461	59.508	57.010	8.724	6.451	9.052	12.041	2.989
1941	13.546	9.083	8.809	7.992	4.737	1.091	48.740	47.305	45.724	45.040	3.016	2.265	35.194	36.915	1.721
1942	11.515	8.638	8.246	7.850	3.269	788	21.327	20.833	20.174	19.887	1.153	948	9.812	11.928	2.116

PAESI TRANSOCEANICI

1931	48.143	38.246	40.781	33.993	7.362	4.253	50.244	23.261	43.405	19.686	6.839	3.575	2.101	2.624	523
1932	30.345	25.778	24.803	22.911	5.542	2.867	38.704	12.727	33.705	11.106	4.999	1.621	8.355	8.902	543
1933	28.225	24.363	22.328	21.362	5.897	3.001	31.140	8.326	26.074	7.372	5.066	954	2.915	3.746	831
1934	33.641	28.459	26.165	24.755	7.476	3.704	26.796	7.276	21.049	5.788	5.747	1.488	6.845	5.116	1.729
1935	33.414	29.726	26.829	25.986	6.585	3.740	16.449	6.896	12.296	5.682	4.153	1.214	16.965	14.533	2.432
1936	24.888	21.752	19.828	19.360	5.060	2.392	17.342	5.983	13.057	4.578	4.285	1.405	7.546	6.771	775
1937	37.215	32.902	30.275	29.272	6.940	3.630	21.070	6.196	15.161	4.450	5.909	1.746	16.145	15.114	1.031
1938	34.632	30.594	27.994	26.828	6.638	3.766	18.028	4.825	12.517	3.611	5.511	1.214	16.604	15.477	1.127
1939	22.879	19.687	16.198	15.581	6.681	4.106	11.446	4.987	7.326	3.403	4.120	1.584	11.433	8.872	2.561
1940	5.965	4.985	4.350	4.175	1.615	810	2.542	1.792	1.639	903	525	3.423	3.423	2.711	712
1941	2	2	—	—	—	2	447	447	342	342	105	105	445	342	103
1942	—	—	—	—	—	—	995	995	361	361	634	634	995	361	634

COMPLESSO

1931	332.854	95.110	165.860	82.526	166.994	12.584	208.265	128.126	107.730	43.624	100.535	84.502	124.589	58.130	66.459
1932	192.772	55.421	83.348	46.704	109.424	8.717	132.745	66.753	73.175	21.986	59.570	44.767	60.027	10.173	49.854
1933	194.770	59.577	83.064	49.571	111.706	10.006	126.000	55.604	65.836	13.953	60.164	41.651	68.770	17.228	51.542
1934	176.049	49.854	68.461	41.658	107.588	8.196	106.909	53.409	49.827	11.646	57.082	41.763	69.140	18.634	50.506
1935	168.253	46.065	57.408	38.346	110.845	7.719	106.677	66.177	39.470	12.440	67.207	53.737	61.576	17.938	43.638
1936	117.842	34.757	41.710	29.647	76.132	5.110	76.308	39.106	32.760	8.184	43.548	30.922	41.534	8.950	32.584
1937	166.896	47.312	59.945	41.152	106.951	6.160	88.723	48.468	35.741	8.590	52.982	39.878	78.173	24.204	53.969
1938	157.171	44.471	61.548	37.997	95.623	6.474	94.083	50.956	36.892	7.847	57.191	43.109	63.088	24.656	38.432
1939	86.022	25.506	29.489	19.828	56.533	5.678	120.724	95.438	87.279	71.252	33.445	24.186	34.702	57.790	23.088
1940 (3)	65.145	52.669	51.817	47.986	13.328	4.683	70.774	65.253	61.147	58.277	9.627	6.976	5.629	9.330	3.701
1941	13.548	9.085	8.809	7.992	4.739	1.093	49.187	47.752	45.066	45.382	3.121	2.370	35.639	37.257	1.618
1942	11.515	8.638	8.246	7.850	3.269	788	22.322	21.830	20.535	20.248	1.787	1.582	10.807	12.289	1.482

(\*) Per le fonti ed i metodi di rilevazione del movimento migratorio da e per l'estero cfr. ISTITUTO CENTRALE DI STATISTICA, *Movimento della popolazione e cause di morte nell'anno 1938*, pag. 133 e seguenti; *Statistica delle migrazioni da e per l'estero*: a) anni 1926 e 1927; b) anni 1928, 1929 e 1930; c) anni 1931 e 1932.

(1) Eccedenza espatri (-), eccedenza rimpatri (+).

(2) Per i rimpatri del 1939, mancando la distinzione per sesso di una parte (21.654) dei rimpatriati in conseguenza di avvenimenti bellici, la distribuzione degli stessi secondo il sesso è stata effettuata a calcolo.

(3) Compresi gli alloggiati alto-atessini che, avendo optato per la cittadinanza germanica ai sensi della Legge 21 agosto 1939, n. 1241, si sono trasferiti definitivamente in Germania nel corso dell'anno 1940, ma esclusi i lavoratori dell'industria e dell'agricoltura emigrati in Germania per lavori temporanei (94.872 espatri; 62.204 rimpatri).

TAV. III. — Espatri e rimpatri di lavoratori e non lavoratori  
(Cifre assolute e pe

REGIONI	ESPATRI		RIMPATRI		ECCED. ESPATRI (—) ECCED. RIMPATRI (+)		ESPATRI	RIMPATRI	ECCEDENZA	ESPATRI	
	MF	M	MF	M	MF	M	Per 100.000 abitanti (1)			MF	M
	2	3	4	5	6	7	8	9	10	11	12
<b>1937</b>											
Piemonte . . . . .	26.938	15.126	13.475	7.959	—13.463	— 7.167	844,0	409,2	— 434,8	20.999	12.370
Liguria . . . . .	8.284	5.075	4.055	2.508	— 4.229	— 2.567	614,9	291,7	— 323,2	5.822	3.580
Lombardia . . . . .	28.731	18.882	13.079	8.739	—15.652	—10.143	537,5	237,1	— 300,4	26.580	17.630
Venezia Tridentina . . . . .	5.708	3.339	3.129	1.905	— 2.579	— 1.434	928,5	493,4	— 435,1	6.597	4.410
Veneto . . . . .	11.620	6.456	5.611	3.518	— 6.009	— 2.938	296,7	138,8	— 157,8	14.948	10.340
Venezia Giulia e Zara . . . . .	12.895	7.092	9.761	5.679	— 3.134	— 1.413	1.439,5	1.056,0	— 383,4	13.965	7.970
Emilia . . . . .	5.797	3.500	3.174	1.983	— 2.623	— 1.517	190,4	101,0	— 89,3	6.642	4.180
Toscana . . . . .	9.423	5.286	6.421	3.821	— 3.002	— 1.465	347,2	229,3	— 117,9	8.761	5.050
Marche . . . . .	1.437	718	865	527	— 572	— 191	123,1	71,8	— 51,2	1.368	700
Umbria . . . . .	1.047	582	642	340	— 405	— 242	157,6	93,7	— 63,9	828	410
Lazio . . . . .	12.246	7.327	6.337	3.944	— 5.909	— 3.383	497,0	249,3	— 247,7	11.773	7.400
Abruzzi e Molise . . . . .	3.294	1.579	1.254	875	— 2.040	— 704	224,9	83,0	— 141,9	3.175	1.600
Campania . . . . .	6.627	3.687	4.319	2.734	— 2.308	— 953	194,9	123,1	— 71,8	5.862	3.400
Puglie . . . . .	2.513	1.376	1.513	999	— 1.000	— 377	103,6	60,5	— 43,2	2.519	1.500
Lucania . . . . .	771	404	473	339	— 298	— 65	154,3	91,6	— 62,6	873	400
Calabria . . . . .	5.493	2.697	1.784	1.401	— 3.709	— 1.296	338,0	106,4	— 231,6	5.606	2.500
Sicilia . . . . .	7.797	4.272	6.317	3.727	— 1.480	— 545	213,2	167,4	— 45,8	7.478	4.200
Sardegna . . . . .	846	447	871	435	+ 25	— 12	88,9	88,7	— 0,2	614	300
Non indicata . . . . .	15.429	9.341	5.643	3.325	— 9.786	— 6.016	—	—	—	12.761	7.100
<b>TOTALE . . . . .</b>	<b>166.896</b>	<b>97.186</b>	<b>88.723</b>	<b>54.758</b>	<b>—78.173</b>	<b>—42.428</b>	<b>384,5</b>	<b>204,4</b>	<b>— 180,1</b>	<b>157.171</b>	<b>96.000</b>
<b>1940</b>											
Piemonte . . . . .	1.573	845	10.147	5.973	+ 8.574	+ 5.128	46,2	291,1	+ 244,9	339	
Liguria . . . . .	567	366	3.352	1.927	+ 2.785	+ 1.561	39,0	225,0	+ 186,0	113	
Lombardia . . . . .	2.626	1.830	7.831	4.996	+ 5.205	+ 3.166	45,4	132,1	+ 86,7	1.105	
Venezia Tridentina . . . . .	42.257	23.950	1.134	657	—41.123	—23.293	6.548,1	171,4	—637,7	7.767	3.000
Veneto . . . . .	3.931	2.338	17.297	10.324	+13.366	+ 7.986	94,3	404,8	+ 310,5	1.010	
Venezia Giulia e Zara . . . . .	1.193	705	1.874	1.071	+ 681	+ 366	123,0	188,5	+ 65,5	426	
Emilia . . . . .	728	406	3.400	1.923	+ 2.672	+ 1.517	22,4	102,0	+ 79,6	291	
Toscana . . . . .	1.114	673	4.172	2.280	+ 3.058	+ 1.607	38,3	140,0	+ 101,7	334	
Marche . . . . .	179	106	693	394	+ 514	+ 288	14,3	54,0	+ 39,7	67	
Umbria . . . . .	101	58	679	390	+ 578	+ 332	14,1	92,6	+ 78,5	42	
Lazio . . . . .	2.715	1.815	8.288	4.691	+ 5.573	+ 2.876	98,5	293,5	+ 195,0	600	
Abruzzi e Molise . . . . .	704	307	605	354	— 99	+ 47	44,8	37,6	— 7,2	73	
Campania . . . . .	1.145	572	3.212	2.074	+ 2.067	+ 1.502	30,9	84,6	+ 53,7	273	
Puglie . . . . .	1.092	571	845	489	— 247	— 82	41,1	31,0	— 10,1	288	
Lucania . . . . .	119	53	143	98	+ 24	+ 45	21,9	25,6	+ 3,7	15	
Calabria . . . . .	764	362	576	392	— 188	+ 30	43,3	31,9	— 11,5	27	
Sicilia . . . . .	1.213	664	4.145	2.753	+ 2.932	+ 2.089	30,6	102,1	+ 71,5	228	
Sardegna . . . . .	51	26	709	398	+ 658	+ 372	4,9	65,7	+ 60,8	12	
Non indicata . . . . .	3.073	1.930	1.672	1.050	— 1.401	— 880	—	—	—	538	
<b>TOTALE . . . . .</b>	<b>65.145</b>	<b>37.577</b>	<b>70.774</b>	<b>42.234</b>	<b>+ 5.629</b>	<b>+ 4.657</b>	<b>145,8</b>	<b>158,4</b>	<b>+ 12,6</b>	<b>13.548</b>	

(1) I quozienti sono stati calcolati in base alle cifre integrate distribuendo proporzionalmente i dati sugli espatriati e rimpatriati per i quali non venne indicata la cifra assoluta.  
(2) Cfr. nota (2) a pag. 611.

secondo il sesso. — Italia e Regioni.  
100.000 abitanti).

RIMPATRI		ECCED. ESPATRI (-) ECCED. RIMPATRI (+)		ESPATRI	RIMPATRI	ECCEDENZA	ESPATRI		RIMPATRI		ECCED. ESPATRI (-) ECCED. RIMPATRI (+)		ESPATRI	RIMPATRI	ECCEDENZA
MF	M	MF	M	Per 100.000 abitanti (1)			MF	M	MF	M	MF	M	Per 100.000 abitanti (1)		
13	14	15	16	17	18	19	20	21	22	23	24	25	26	27	28
<b>1938</b>															
13.965	8.612	- 7.034	- 3.764	647,2	421,3	- 225,9	8.829	5.401	15.749	9.354	+ 6.920	+ 3.953	273,9	460,4	+ 186,6
4.071	2.472	- 1.751	- 1.108	422,4	289,2	- 133,3	3.341	2.014	6.398	3.690	+ 3.057	+ 1.676	243,0	438,6	+ 195,6
15.887	10.590	-10.693	- 7.049	486,6	284,7	- 201,9	15.813	10.570	20.130	12.154	+ 4.317	+ 1.584	290,0	347,9	+ 57,9
2.990	1.960	- 3.607	- 2.450	1.048,5	465,1	- 583,4	4.102	2.988	3.292	2.194	- 810	- 794	652,1	493,3	- 158,8
6.985	4.877	- 7.963	- 5.469	375,9	171,9	- 203,9	6.248	4.113	12.668	7.573	+ 6.420	+ 3.460	158,3	302,5	+ 144,2
10.824	6.406	- 3.141	- 1.571	1.524,2	1.156,4	- 367,8	8.547	4.756	8.156	4.647	- 391	- 109	933,1	839,3	- 93,9
4.021	2.600	- 2.621	- 1.582	214,5	127,1	- 87,4	2.619	1.630	7.723	4.530	+ 5.104	+ 2.900	85,1	236,4	+ 151,4
6.521	3.852	- 2.240	- 1.206	317,2	231,1	- 86,1	3.852	2.272	10.505	6.021	+ 6.653	+ 3.749	140,0	359,8	+ 219,8
758	489	- 610	- 279	115,0	62,4	- 52,6	801	447	1.443	859	+ 642	+ 412	67,5	114,7	+ 47,2
701	388	- 126	- 28	122,1	101,4	- 20,7	331	200	1.547	908	+ 1.216	+ 708	49,2	216,3	+ 167,1
6.804	4.282	- 4.969	- 3.173	462,5	261,6	- 200,8	8.358	5.227	8.382	5.163	+ 24	- 64	325,4	307,6	- 17,8
1.135	789	- 2.040	- 829	212,8	74,5	- 138,4	1.766	914	1.696	1.057	- 70	+ 143	119,0	107,7	- 11,3
4.006	2.648	- 1.856	- 843	168,2	112,5	- 55,7	3.654	2.138	4.841	2.942	+ 1.187	+ 804	104,9	131,0	+ 26,1
1.579	1.072	- 940	- 445	101,4	62,2	- 39,2	1.683	978	2.260	1.411	+ 577	+ 433	67,5	85,4	+ 17,9
354	265	- 519	- 217	170,5	67,7	- 102,8	579	315	325	202	- 254	- 113	113,2	59,8	- 53,4
1.570	1.199	- 4.036	- 1.772	337,7	92,6	- 245,1	3.183	1.690	1.678	1.184	- 1.505	- 506	191,9	95,3	- 96,6
5.264	3.313	- 2.214	- 961	200,2	138,0	- 62,3	4.162	2.286	7.531	4.177	+ 3.369	+ 1.891	111,6	190,3	+ 78,7
875	434	+ 261	+ 92	62,8	87,6	+ 24,8	228	105	1.963	1.045	+ 1.735	+ 940	23,2	188,1	+ 164,9
5.772	3.508	- 6.989	- 4.302	-	-	-	7.926	4.571	4.437	2.764	- 3.489	- 1.807	-	-	-
<b>94.083</b>	<b>59.756</b>	<b>-63.088</b>	<b>-36.956</b>	<b>359,0</b>	<b>214,9</b>	<b>- 144,1</b>	<b>*86.022</b>	<b>52.615</b>	<b>120.724</b>	<b>71.875</b>	<b>+34.702</b>	<b>+19.260</b>	<b>194,5</b>	<b>273,0</b>	<b>+ 78,5</b>
<b>1941</b>															
8.448	4.549	+ 8.109	+ 4.337	12,6	239,9	+ 227,3	243	133	4.038	2.259	+ 3.795	+ 2.126	6,9	114,0	+ 107,1
1.485	827	+ 1.372	+ 750	7,7	98,7	+ 91,0	108	63	691	415	+ 583	+ 352	7,2	45,7	+ 38,5
7.398	4.143	+ 6.293	+ 3.367	18,8	123,1	+ 104,3	641	338	3.276	1.899	+ 2.635	+ 1.561	10,6	54,0	+ 43,4
1.334	661	- 6.433	- 3.331	1228,2	206,4	-1021,8	7.989	5.002	549	296	- 7.440	- 4.706	1237,9	85,0	-1152,9
15.633	8.057	+14.623	+ 7.518	23,8	361,0	+ 337,2	544	267	6.434	3.712	+ 5.890	+ 3.445	12,4	146,7	+ 134,3
907	505	+ 481	+ 269	43,4	90,3	+ 46,9	219	114	329	203	+ 110	+ 89	21,7	32,5	+ 10,8
2.746	1.466	+ 2.455	+ 1.292	8,8	81,5	+ 72,7	191	80	1.455	835	+ 1.264	+ 755	5,6	42,8	+ 37,2
2.866	1.490	+ 2.532	+ 1.298	11,3	95,1	+ 83,8	294	142	1.362	747	+ 1.068	+ 605	9,7	44,9	+ 35,2
577	315	+ 510	+ 277	5,3	44,6	+ 39,3	58	21	423	260	+ 365	+ 239	4,5	40,0	+ 35,5
599	317	+ 557	+ 292	5,8	80,7	+ 74,9	44	20	394	236	+ 350	+ 216	5,9	52,6	+ 46,7
1.970	1.019	+ 1.370	+ 612	21,2	68,0	+ 46,8	333	193	1.320	791	+ 987	+ 598	11,2	44,5	+ 33,3
525	300	+ 452	+ 262	4,6	32,2	+ 27,6	81	52	305	196	+ 224	+ 144	4,9	18,6	+ 13,7
962	530	+ 689	+ 353	7,2	24,9	+ 17,7	196	106	375	245	+ 179	+ 139	5,0	9,6	+ 4,6
1.042	557	+ 754	+ 402	10,6	37,6	+ 27,0	194	81	225	133	+ 31	+ 52	6,9	8,0	+ 1,1
66	40	+ 51	+ 33	2,6	11,6	+ 9,0	9	2	36	27	+ 27	+ 25	1,6	6,2	+ 4,6
358	210	+ 331	+ 193	1,5	19,5	+ 18,0	30	14	174	105	+ 144	+ 91	1,6	9,3	+ 7,7
709	419	+ 481	+ 288	5,6	17,2	+ 11,6	148	72	294	185	+ 146	+ 113	3,5	7,0	+ 3,5
656	370	+ 644	+ 363	1,1	59,4	+ 58,3	13	7	316	191	+ 303	+ 184	1,1	28,1	+ 27,0
906	505	+ 368	+ 202	-	-	-	180	80	326	219	+ 146	+ 139	-	-	-
<b>49.187</b>	<b>26.280</b>	<b>+35.639</b>	<b>+18.777</b>	<b>30,1</b>	<b>109,2</b>	<b>+ 79,1</b>	<b>11.515</b>	<b>6.787</b>	<b>22.322</b>	<b>12.954</b>	<b>+10.807</b>	<b>+ 6.167</b>	<b>25,4</b>	<b>49,2</b>	<b>+ 23,8</b>
<b>1942</b>															

regione di provenienza o di destinazione.

## Capitolo II. — ESPATRI E RIMPATRI DI LAVORATORI E DI NON LAVORATORI.

TAV. 112. — Lavoratori e non lavoratori secondo il sesso e la presunta natura dell'espatrio o del rimpatrio. — Italia, Regioni. e Provincie.

Anno 1941

REGIONI	E S P A T R I								R I M P A T R I								DI CUI TRANSOCEANICI							
	COMPLESSO (1)								COMPLESSO								LAVORATORI E NON LAVORATORI				LAVORATORI			
	LAVORATORI E NON LAVORATORI				LAVORATORI				LAVORATORI E NON LAVORATORI				LAVORATORI				LAVORATORI E NON LAVORATORI		LAVORATORI					
	Totale		di cui presunti definitivi		Totale		di cui presunti definitivi		Totale		di cui presunti definitivi		Totale		di cui presunti definitivi		Presunti definitivi		Presunti definitivi					
	MF	M	MF	M	MF	M	MF	M	MF	M	MF	M	MF	M	MF	M	MF	M	MF	M				
1	2	3	4	5	6	7	8	9	10	11	12	13	14	15	16	17	18	19	20	21				
Alessandria . . . . .	26	12	10	3	11	3	10	3	337	179	324	170	306	160	304	159	—	—	—	—				
Aosta . . . . .	17	14	1	1	5	4	1	1	1.215	639	1.212	638	1.176	618	1.174	618	24	17	12	11				
Asti . . . . .	11	6	1	1	1	—	—	—	122	62	116	58	107	52	107	52	6	3	3	1				
Cuneo . . . . .	10	3	2	—	2	—	—	—	2.582	1.419	2.580	1.418	2.507	1.371	2.507	1.371	4	3	—	—				
Novara . . . . .	82	51	22	9	37	18	19	6	1.108	585	1.066	567	1.087	576	1.051	560	2	2	1	1				
Torino . . . . .	165	110	6	3	30	22	4	2	2.330	1.246	2.299	1.227	2.156	1.143	2.151	1.142	26	16	24	14				
Vercelli . . . . .	28	16	2	—	6	2	2	—	754	419	738	410	719	395	707	390	10	10	8	8				
PIEMONTE . . . . .	<b>339</b>	<b>212</b>	<b>44</b>	<b>16</b>	<b>92</b>	<b>49</b>	<b>38</b>	<b>12</b>	<b>8.448</b>	<b>4.549</b>	<b>8.335</b>	<b>4.488</b>	<b>8.058</b>	<b>4.315</b>	<b>8.001</b>	<b>4.292</b>	<b>72</b>	<b>51</b>	<b>46</b>	<b>34</b>				
Genova . . . . .	74	54	4	1	17	10	4	1	566	332	553	321	486	278	484	277	9	7	3	3				
Imperia . . . . .	6	2	—	—	—	—	—	—	378	204	374	201	354	185	353	185	—	—	—	—				
La Spèzia . . . . .	19	11	1	1	2	—	—	—	268	146	263	143	257	140	255	138	—	—	—	—				
Savona . . . . .	14	10	—	—	2	1	—	—	273	145	273	145	262	137	262	137	—	—	—	—				
LIQURIA . . . . .	<b>113</b>	<b>77</b>	<b>5</b>	<b>2</b>	<b>21</b>	<b>11</b>	<b>4</b>	<b>1</b>	<b>1.485</b>	<b>827</b>	<b>1.463</b>	<b>810</b>	<b>1.359</b>	<b>740</b>	<b>1.354</b>	<b>737</b>	<b>9</b>	<b>7</b>	<b>3</b>	<b>3</b>				
Bergamo . . . . .	48	29	4	2	13	7	3	1	3.411	1.958	3.401	1.954	3.372	1.930	3.363	1.926	3	3	2	2				
Brescia . . . . .	24	14	5	2	9	5	5	2	692	360	684	354	677	351	672	348	3	3	3	3				
Como . . . . .	151	90	40	19	57	29	33	15	556	315	469	272	494	275	423	243	7	7	6	6				
Cremona . . . . .	25	12	7	5	9	5	7	5	128	63	127	63	119	61	118	61	—	—	—	—				
Mantova . . . . .	23	15	1	—	5	1	1	—	205	110	200	108	199	106	196	106	—	—	—	—				
Milano . . . . .	718	554	26	14	122	88	15	6	1.047	601	953	541	782	406	746	394	17	14	12	10				
Pavia . . . . .	29	18	3	1	6	3	3	1	198	106	190	101	172	96	169	95	1	1	1	1				
Sondrio . . . . .	13	4	3	1	6	1	3	1	143	93	141	92	141	92	140	91	7	7	6	6				
Varese . . . . .	74	40	27	13	42	24	21	9	1.018	537	939	499	966	502	900	473	11	7	10	6				
LOMBARDIA . . . . .	<b>1.105</b>	<b>776</b>	<b>116</b>	<b>57</b>	<b>269</b>	<b>163</b>	<b>91</b>	<b>40</b>	<b>7.398</b>	<b>4.143</b>	<b>7.104</b>	<b>3.984</b>	<b>6.922</b>	<b>3.819</b>	<b>6.727</b>	<b>3.737</b>	<b>49</b>	<b>42</b>	<b>40</b>	<b>34</b>				
Bolzano . . . . .	7.237	3.724	7.184	3.694	6.420	3.224	6.416	3.223	87	37	82	36	80	32	76	32	—	—	—	—				
Trento . . . . .	530	268	471	240	473	241	462	233	1.247	624	1.208	598	1.188	586	1.168	576	9	6	4	3				
VENEZIA TRIDENTINA . . . . .	<b>7.767</b>	<b>3.992</b>	<b>7.655</b>	<b>3.934</b>	<b>6.893</b>	<b>3.465</b>	<b>6.878</b>	<b>3.456</b>	<b>1.334</b>	<b>661</b>	<b>1.290</b>	<b>634</b>	<b>1.268</b>	<b>618</b>	<b>1.244</b>	<b>608</b>	<b>9</b>	<b>6</b>	<b>4</b>	<b>3</b>				
Belluno . . . . .	285	157	170	85	194	104	153	75	1.467	763	1.438	747	1.438	742	1.425	739	18	18	18	18				
Padova . . . . .	71	28	14	5	23	9	14	5	842	457	820	445	814	439	802	434	—	—	—	—				
Rovigo . . . . .	7	7	—	—	2	2	—	—	145	71	141	68	129	64	127	63	—	—	—	—				
Treviso . . . . .	22	11	5	1	8	1	4	—	2.094	1.100	2.080	1.092	2.062	1.079	2.056	1.078	12	9	8	6				
Udine . . . . .	506	270	287	205	386	206	341	174	7.254	3.730	7.203	3.703	7.152	3.671	7.122	3.660	54	43	43	36				
Venezia . . . . .	51	32	2	1	13	5	2	1	599	307	584	301	561	278	552	276	—	—	—	—				
Verona . . . . .	41	17	11	3	11	5	8	2	869	452	862	447	848	437	845	436	5	2	5	2				
Vicenza . . . . .	27	17	8	3	9	5	6	2	2.363	1.177	2.349	1.168	2.331	1.156	2.328	1.155	21	13	21	13				
VENEETO . . . . .	<b>1.010</b>	<b>539</b>	<b>597</b>	<b>303</b>	<b>646</b>	<b>337</b>	<b>528</b>	<b>259</b>	<b>15.633</b>	<b>8.057</b>	<b>15.477</b>	<b>7.971</b>	<b>15.335</b>	<b>7.866</b>	<b>15.257</b>	<b>7.841</b>	<b>110</b>	<b>85</b>	<b>95</b>	<b>75</b>				
Carnaro (Fiume) . . . . .	61	35	3	1	5	2	3	1	102	52	75	42	57	31	40	27	1	1	—	—				
Gorizia . . . . .	37	14	10	4	10	3	9	3	253	118	247	113	226	99	225	99	2	1	2	1				
Istria (Pola) . . . . .	24	9	1	—	1	—	1	—	87	53	78	48	63	39	62	39	7	7	7	7				
Trieste . . . . .	232	134	8	3	18	10	4	1	339	206	289	170	228	124	213	119	26	24	25	23				
Zara . . . . .	72	44	24	14	12	4	12	4	126	76	33	17	51	14	21	9	—	—	—	—				
VENEZIA GIULIA E ZARA . . . . .	<b>426</b>	<b>236</b>	<b>46</b>	<b>22</b>	<b>46</b>	<b>19</b>	<b>29</b>	<b>9</b>	<b>907</b>	<b>505</b>	<b>722</b>	<b>390</b>	<b>625</b>	<b>307</b>	<b>561</b>	<b>293</b>	<b>36</b>	<b>33</b>	<b>34</b>	<b>31</b>				
Bologna . . . . .	111	78	—	—	25	20	—	—	419	232	408	221	368	200	367	199	8	6	5	4				
Ferrara . . . . .	17	9	1	—	3	2	1	—	131	66	127	62	119	61	117	59	—	—	—	—				
Forlì . . . . .	35	20	5	2	8	4	5	2	442	217	434	213	416	207	411	200	1	1	1	1				
Modena . . . . .	33	17	1	—	9	7	1	—	459	248	453	244	432	230	431	230	—	—	—	—				
Parma . . . . .	36	13	6	1	13	5	5	—	538	300	532	296	511	285	509	284	1	—	—	—				
Piacenza . . . . .	20	12	3	2	8	5	3	2	394	206	393	206	383	202	382	202	—	—	—	—				
Ravenna . . . . .	16	11	1	1	1	1	—	—	88	48	87	48	70	38	70	38	—	—	—	—				
Reggio nell'Emilia . . . . .	23	14	9	4	15	9	8	3	275	149	272	147	267	144	264	142	—	—	—	—				
EMILIA . . . . .	<b>291</b>	<b>174</b>	<b>26</b>	<b>10</b>	<b>82</b>	<b>53</b>	<b>23</b>	<b>7</b>	<b>2.746</b>	<b>1.466</b>	<b>2.706</b>	<b>1.437</b>	<b>2.566</b>	<b>1.362</b>	<b>2.551</b>	<b>1.354</b>	<b>10</b>	<b>7</b>	<b>7</b>	<b>5</b>				
Apuania (2) . . . . .	14	7	6	1	10	4	6	1	392	210	391	209	357	187	357	187	—	—	—	—				
Arezzo . . . . .	12	6	—	—	1	1	—	—	309	162	305	161	301	157	298	156	—	—	—	—				
Firenze . . . . .	191	117	4	2	48	34	3	2	511	272	491	254	427	241	419	234	6	5	6	5				
Grosseto . . . . .	6	3	—	—	1	1	—	—	83	46	83	46	79	45	79	45	—	—	—	—				
Livorno . . . . .	29	19	2	—	5	3	2	—	224	115	221	113	202	100	200	99	—	—	—	—				
Lucca . . . . .	32	19	3	—	7	4	2	—	386	211	376	206	363	195	360	194	—	—	—	—				
Pisa . . . . .	23	10	7	3	10	4	7	3	379	191	376	188	374	187	373	186	—	—	—	—				
Pistoia . . . . .	16	8	—	—	1	1	—	—	529	257	524	255	509	245	506	244	4	3	4	3				
Siena . . . . .	11	3	—	—	2	—	—	—	53	26	48	24	45											

Segue Tav. 112. — Lavoratori e non lavoratori secondo il sesso e la presunta natura dell'espatrio o del rimpatrio. — Italia, Regioni e Provincie. —  
Segue Anno 1941

REGIONI	E S P A T R I								R I M P A T R I															
	COMPLESSO (1)								COMPLESSO								DI CUI TRANSOCEANICI							
	LAVORATORI E NON LAVORATORI				LAVORATORI				LAVORATORI E NON LAVORATORI				LAVORATORI				LAVORATORI E NON LAVORATORI		LAVORATORI					
	Totale		di cui presunti definitivi		Totale		di cui presunti definitivi		Totale		di cui presunti definitivi		Totale		di cui presunti definitivi		Presunti		definitivi					
	MF	M	MF	M	MF	M	MF	M	MF	M	MF	M	MF	M	MF	M	MF	M	MF	M				
1	2	3	4	5	6	7	8	9	10	11	12	13	14	15	16	17	18	19	20	21				
Ancona . . . . .	35	21	7	3	11	5	7	3	157	85	154	82	147	79	146	78	1	1	1	1				
Ascoli Piceno . . . . .	10	4	—	—	2	1	—	—	15	7	12	6	12	6	11	6	7	3	7	3				
Macerata . . . . .	13	9	4	2	6	4	4	2	98	54	97	53	87	48	87	48	—	—	—	—				
Pesaro e Urbino . . . . .	9	4	2	—	2	—	1	—	307	169	303	166	292	156	292	156	2	2	2	2				
<b>MARCHE . . . . .</b>	<b>67</b>	<b>38</b>	<b>13</b>	<b>5</b>	<b>21</b>	<b>10</b>	<b>12</b>	<b>5</b>	<b>577</b>	<b>315</b>	<b>566</b>	<b>307</b>	<b>538</b>	<b>289</b>	<b>536</b>	<b>288</b>	<b>10</b>	<b>6</b>	<b>10</b>	<b>6</b>				
Perugia . . . . .	30	16	7	2	8	2	5	1	520	270	513	266	497	253	494	253	2	1	2	1				
Terni . . . . .	12	9	—	—	1	1	—	—	79	47	75	44	66	38	66	38	—	—	—	—				
<b>UMBRIA . . . . .</b>	<b>42</b>	<b>25</b>	<b>7</b>	<b>2</b>	<b>9</b>	<b>3</b>	<b>5</b>	<b>1</b>	<b>599</b>	<b>317</b>	<b>588</b>	<b>310</b>	<b>563</b>	<b>291</b>	<b>560</b>	<b>291</b>	<b>2</b>	<b>1</b>	<b>2</b>	<b>1</b>				
Frosinone . . . . .	16	6	5	—	7	2	5	—	814	407	811	406	783	391	781	391	—	—	—	—				
Littoria (2) . . . . .	15	8	4	2	8	4	4	2	56	25	56	25	53	23	53	23	—	—	—	—				
Rieti . . . . .	2	2	—	—	1	1	—	—	74	39	74	39	74	39	74	39	—	—	—	—				
Roma . . . . .	553	379	39	13	82	51	27	8	985	524	849	442	618	303	581	287	40	22	20	10				
Viterbo . . . . .	14	12	1	1	1	1	—	—	41	24	34	17	30	15	30	15	—	—	—	—				
<b>LAZIO . . . . .</b>	<b>600</b>	<b>407</b>	<b>49</b>	<b>16</b>	<b>99</b>	<b>59</b>	<b>36</b>	<b>10</b>	<b>1.970</b>	<b>1.019</b>	<b>1.824</b>	<b>929</b>	<b>1.558</b>	<b>771</b>	<b>1.519</b>	<b>755</b>	<b>40</b>	<b>22</b>	<b>20</b>	<b>10</b>				
Campobasso . . . . .	8	1	3	—	3	—	3	—	57	29	57	29	52	26	52	26	—	—	—	—				
Chieti . . . . .	25	10	14	7	17	8	14	7	41	24	40	23	36	21	36	21	2	1	2	1				
L'Aquila . . . . .	26	18	1	—	10	7	1	—	326	193	320	189	317	186	315	186	5	4	2	2				
Pescara . . . . .	10	6	2	—	2	—	2	—	29	15	26	13	17	7	17	7	2	2	—	—				
Teramo . . . . .	4	3	1	—	1	—	1	—	72	39	70	38	70	38	69	38	—	—	—	—				
<b>ABRUZZI E MOLISE . . . . .</b>	<b>73</b>	<b>38</b>	<b>21</b>	<b>7</b>	<b>33</b>	<b>15</b>	<b>21</b>	<b>7</b>	<b>525</b>	<b>300</b>	<b>513</b>	<b>292</b>	<b>492</b>	<b>278</b>	<b>489</b>	<b>278</b>	<b>9</b>	<b>7</b>	<b>4</b>	<b>3</b>				
Avellino . . . . .	13	7	—	—	7	2	—	—	28	20	28	20	26	18	26	18	—	—	—	—				
Benevento . . . . .	4	2	—	—	—	—	—	—	22	9	19	7	15	4	15	4	—	—	—	—				
Napoli . . . . .	250	166	24	10	47	30	17	5	828	457	774	430	615	337	591	330	49	28	43	24				
Salerno . . . . .	6	2	1	—	3	—	1	—	89	44	87	43	84	41	83	40	—	—	—	—				
<b>CAMPANIA . . . . .</b>	<b>273</b>	<b>177</b>	<b>25</b>	<b>10</b>	<b>57</b>	<b>32</b>	<b>18</b>	<b>5</b>	<b>962</b>	<b>530</b>	<b>908</b>	<b>500</b>	<b>740</b>	<b>400</b>	<b>715</b>	<b>392</b>	<b>49</b>	<b>28</b>	<b>43</b>	<b>24</b>				
Bari . . . . .	200	112	28	13	96	47	26	11	833	442	806	420	783	403	774	399	15	10	11	8				
Brindisi . . . . .	27	11	2	1	5	3	2	1	28	16	23	13	27	15	22	12	2	1	2	1				
Foggia . . . . .	19	15	2	2	9	9	2	2	100	51	98	49	91	45	91	45	—	—	—	—				
Ionio (Taranto) . . . . .	18	8	5	1	6	3	4	1	43	23	43	23	31	14	31	14	1	1	—	—				
Lecce . . . . .	24	9	8	2	10	3	8	2	38	25	36	23	33	20	33	20	—	—	—	—				
<b>PUGLIE . . . . .</b>	<b>288</b>	<b>155</b>	<b>45</b>	<b>19</b>	<b>126</b>	<b>65</b>	<b>42</b>	<b>17</b>	<b>1.042</b>	<b>557</b>	<b>1.006</b>	<b>528</b>	<b>965</b>	<b>497</b>	<b>951</b>	<b>490</b>	<b>18</b>	<b>12</b>	<b>13</b>	<b>9</b>				
Matera . . . . .	7	1	—	—	2	—	—	—	1	1	1	1	—	—	—	—	1	1	—	—				
Potenza . . . . .	8	6	1	1	—	—	—	—	65	39	62	37	56	34	55	33	2	2	1	1				
<b>LUCANIA . . . . .</b>	<b>15</b>	<b>7</b>	<b>1</b>	<b>1</b>	<b>2</b>	—	—	—	<b>66</b>	<b>40</b>	<b>63</b>	<b>38</b>	<b>56</b>	<b>34</b>	<b>55</b>	<b>33</b>	<b>3</b>	<b>3</b>	<b>1</b>	<b>1</b>				
Catanzaro . . . . .	10	7	4	1	6	3	4	1	63	40	63	40	62	40	62	40	—	—	—	—				
Cosenza . . . . .	8	6	—	—	1	1	—	—	59	35	57	33	53	31	51	29	—	—	—	—				
Reggio di Calabria . . . . .	9	4	1	1	1	1	1	1	236	135	235	134	230	132	230	132	—	—	—	—				
<b>CALABRIA . . . . .</b>	<b>27</b>	<b>17</b>	<b>5</b>	<b>2</b>	<b>8</b>	<b>5</b>	<b>5</b>	<b>2</b>	<b>358</b>	<b>210</b>	<b>355</b>	<b>207</b>	<b>345</b>	<b>203</b>	<b>343</b>	<b>201</b>	—	—	—	—				
Agrigento . . . . .	3	1	—	—	—	—	—	—	70	45	68	44	65	41	65	41	5	3	4	2				
Caltanissetta . . . . .	6	3	1	—	2	—	1	—	127	59	126	59	127	59	126	59	—	—	—	—				
Catania . . . . .	36	21	9	5	9	5	5	3	95	59	92	56	73	43	73	43	—	—	—	—				
Enna . . . . .	3	3	—	—	3	—	—	—	33	18	30	15	30	15	30	15	—	—	—	—				
Messina . . . . .	42	20	2	1	4	3	—	—	98	51	95	49	81	41	81	41	3	2	3	2				
Palermo . . . . .	71	30	10	4	12	5	7	2	113	72	102	66	87	52	84	51	—	—	—	—				
Ragusa . . . . .	3	—	1	—	1	—	1	—	14	7	14	7	13	6	13	6	—	—	—	—				
Siracusa . . . . .	3	—	—	—	—	—	—	—	28	16	28	16	26	14	26	14	—	—	—	—				
Trapani . . . . .	61	51	7	4	48	45	5	2	131	92	108	78	117	84	97	73	—	—	—	—				
<b>SICILIA . . . . .</b>	<b>228</b>	<b>131</b>	<b>30</b>	<b>14</b>	<b>76</b>	<b>58</b>	<b>19</b>	<b>7</b>	<b>709</b>	<b>419</b>	<b>663</b>	<b>390</b>	<b>619</b>	<b>355</b>	<b>595</b>	<b>343</b>	<b>8</b>	<b>5</b>	<b>7</b>	<b>4</b>				
Cagliari . . . . .	5	4	1	—	2	1	1	—	264	150	262	148	261	150	259	148	—	—	—	—				
Nuoro . . . . .	1	1	—	—	—	—	—	—	172	98	171	97	171	97	171	97	1	1	1	1				
Sassari . . . . .	6	2	—	—	—	—	—	—	220	122	220	122	214	118	214	118	—	—	—	—				
<b>SARDEGNA . . . . .</b>	<b>12</b>	<b>7</b>	<b>1</b>	—	<b>2</b>	<b>1</b>	<b>1</b>	—	<b>656</b>	<b>370</b>	<b>653</b>	<b>367</b>	<b>646</b>	<b>365</b>	<b>644</b>	<b>363</b>	<b>1</b>	<b>1</b>	<b>1</b>	<b>1</b>				
NON INDICATA . . . . .	538	303	377	204	242	84	222	75	906	505	701	391	754	391	646	353	2	2	2	2				
<b>TOTALE (1) . . . . .</b>	<b>13.548</b>	<b>7.503</b>	<b>9.085</b>	<b>4.630</b>	<b>8.809</b>	<b>4.481</b>	<b>7.992</b>	<b>3.919</b>	<b>49.187</b>	<b>26.280</b>	<b>47.752</b>	<b>25.429</b>	<b>46.066</b>	<b>24.278</b>	<b>45.382</b>	<b>24.014</b>	<b>447</b>	<b>326</b>	<b>342</b>	<b>254</b>				

(1) Cfr. la corrispondente nota a pag. precedente. — (2) Cfr. la nota (3) a pag. 7.

Segue Tav. 112. — Lavoratori e non lavoratori secondo il sesso e la presunta natura dell'espatrio o del rimpatrio. —  
Italia, Regioni e Provincie.  
Anno 1942

REGIONI	E S P A T R I								R I M P A T R I															
	COMPLESSO (1)								COMPLESSO								DI CUI TRANSOCEANICI							
	LAVORATORI E NON LAVORATORI				LAVORATORI				LAVORATORI E NON LAVORATORI				LAVORATORI				LAVORATORI E NON LAVORATORI				LAVORATORI			
	Totale		di cui presunti definitivi		Totale		di cui presunti definitivi		Totale		di cui presunti definitivi		Totale		di cui presunti definitivi		Totale		di cui presunti definitivi		Presunti definitivi		LAVORATORI	
	MF	M	MF	M	MF	M	MF	M	MF	M	MF	M	MF	M	MF	M	MF	M	MF	M	MF	M	MF	M
1	2	3	4	5	6	7	8	9	10	11	12	13	14	15	16	17	18	19	20	21	22	23	24	25
Alessandria . . . . .	15	10	2	1	5	3	2	1	152	85	151	85	146	81	145	81	6	5	6	5	6	5	6	5
Aosta . . . . .	19	8	—	—	1	—	—	—	536	312	535	312	522	303	521	303	4	4	4	4	4	4	4	4
Asti . . . . .	12	5	4	2	3	1	3	1	80	46	77	45	79	45	76	44	5	5	4	4	4	4	4	4
Cuneo . . . . .	8	3	—	—	—	—	—	—	1.227	697	1.227	697	1.186	673	1.186	673	—	—	—	—	—	—	—	—
Novara . . . . .	77	31	16	4	18	4	15	3	616	337	586	327	572	314	549	308	4	2	4	2	4	2	4	2
Torino . . . . .	84	58	—	—	5	3	—	—	1.006	548	989	538	926	502	921	500	5	4	4	4	4	4	4	4
Vercelli . . . . .	28	18	4	3	7	6	4	3	421	234	408	230	398	220	386	216	4	4	4	4	4	4	4	4
<b>PIEMONTE . . . . .</b>	<b>243</b>	<b>133</b>	<b>26</b>	<b>10</b>	<b>39</b>	<b>18</b>	<b>24</b>	<b>8</b>	<b>4.038</b>	<b>2.259</b>	<b>3.973</b>	<b>2.234</b>	<b>3.829</b>	<b>2.138</b>	<b>3.784</b>	<b>2.125</b>	<b>28</b>	<b>24</b>	<b>23</b>	<b>19</b>	<b>23</b>	<b>19</b>	<b>23</b>	<b>19</b>
Gênova . . . . .	52	29	5	1	8	4	3	—	254	180	250	177	201	142	200	141	84	76	63	61	84	76	63	61
Imperia . . . . .	5	3	1	1	1	1	1	1	201	101	201	101	186	94	186	94	5	5	5	5	5	5	5	5
La Spezia . . . . .	33	22	6	5	15	13	5	4	122	66	120	65	101	59	100	59	16	10	8	8	16	10	8	8
Savona . . . . .	18	9	4	2	5	3	4	2	114	68	111	67	105	62	102	61	3	3	2	2	3	3	2	2
<b>LIGURIA . . . . .</b>	<b>108</b>	<b>63</b>	<b>16</b>	<b>9</b>	<b>29</b>	<b>21</b>	<b>13</b>	<b>7</b>	<b>691</b>	<b>415</b>	<b>682</b>	<b>410</b>	<b>593</b>	<b>357</b>	<b>588</b>	<b>355</b>	<b>108</b>	<b>94</b>	<b>78</b>	<b>76</b>	<b>108</b>	<b>94</b>	<b>78</b>	<b>76</b>
Bergamo . . . . .	46	16	3	2	5	3	2	1	1.347	802	1.338	799	1.335	793	1.327	791	2	2	1	1	2	2	1	1
Brescia . . . . .	22	9	9	5	14	6	9	5	332	194	327	191	328	191	326	190	2	2	1	1	2	2	1	1
Como . . . . .	75	30	8	4	19	9	7	3	267	144	252	140	232	129	218	126	—	—	—	—	—	—	—	—
Cremona . . . . .	23	12	1	1	4	1	—	—	92	57	92	57	91	56	91	56	—	—	—	—	—	—	—	—
Mantova . . . . .	12	6	—	—	1	—	—	—	84	42	84	42	84	42	84	42	—	—	—	—	—	—	—	—
Milano . . . . .	370	218	24	7	45	21	21	6	503	288	453	256	349	185	327	175	40	25	20	12	40	25	20	12
Pavia . . . . .	23	13	1	1	3	2	1	1	76	42	74	40	68	37	68	37	2	2	2	2	2	2	2	2
Sondrio . . . . .	12	4	3	—	5	1	3	—	57	38	57	38	54	36	54	36	—	—	—	—	—	—	—	—
Varese . . . . .	58	30	19	9	27	13	15	5	518	292	462	266	490	273	444	254	2	1	2	1	2	1	2	1
<b>LOMBARDIA . . . . .</b>	<b>641</b>	<b>338</b>	<b>68</b>	<b>29</b>	<b>123</b>	<b>56</b>	<b>58</b>	<b>21</b>	<b>3.276</b>	<b>1.899</b>	<b>3.139</b>	<b>1.829</b>	<b>3.031</b>	<b>1.742</b>	<b>2.939</b>	<b>1.707</b>	<b>48</b>	<b>32</b>	<b>26</b>	<b>17</b>	<b>48</b>	<b>32</b>	<b>26</b>	<b>17</b>
Bolzano . . . . .	7.854	4.924	7.797	4.902	7.144	4.467	7.136	4.464	43	19	36	18	37	16	30	15	2	1	2	1	2	1	2	1
Trento . . . . .	135	78	86	61	91	61	82	58	506	277	498	276	496	271	491	271	—	—	—	—	—	—	—	—
<b>VENÈZIA TRIDENTINA . . . . .</b>	<b>7.989</b>	<b>5.002</b>	<b>7.883</b>	<b>4.963</b>	<b>7.235</b>	<b>4.528</b>	<b>7.218</b>	<b>4.522</b>	<b>549</b>	<b>296</b>	<b>534</b>	<b>294</b>	<b>533</b>	<b>287</b>	<b>521</b>	<b>286</b>	<b>2</b>	<b>1</b>	<b>2</b>	<b>1</b>	<b>2</b>	<b>1</b>	<b>2</b>	<b>1</b>
Belluno . . . . .	73	35	19	10	33	15	19	10	743	421	728	416	724	408	715	407	—	—	—	—	—	—	—	—
Pàdova . . . . .	32	22	—	—	4	4	—	—	421	231	416	228	413	223	411	223	—	—	—	—	—	—	—	—
Rovigo . . . . .	12	6	1	1	—	—	—	—	75	43	74	42	74	42	74	42	2	2	2	2	2	2	2	2
Treviso . . . . .	6	3	1	1	1	1	1	1	873	513	872	512	862	506	861	505	4	2	4	2	4	2	4	2
Udine . . . . .	326	152	271	136	233	116	228	115	2.599	1.523	2.577	1.511	2.542	1.492	2.531	1.489	1	1	1	1	1	1	1	1
Venezia . . . . .	54	31	6	2	15	11	6	2	221	133	213	127	207	124	202	121	7	6	7	6	7	6	7	6
Verona . . . . .	20	8	4	1	4	1	4	1	475	303	472	302	469	300	468	300	—	—	—	—	—	—	—	—
Vicenza . . . . .	21	10	4	—	6	1	4	—	1.027	545	1.025	545	1.005	536	1.003	536	1	1	1	1	1	1	1	1
<b>VENETO . . . . .</b>	<b>544</b>	<b>267</b>	<b>306</b>	<b>151</b>	<b>296</b>	<b>149</b>	<b>262</b>	<b>129</b>	<b>6.434</b>	<b>3.712</b>	<b>6.377</b>	<b>3.683</b>	<b>6.296</b>	<b>3.631</b>	<b>6.265</b>	<b>3.623</b>	<b>15</b>	<b>12</b>	<b>14</b>	<b>11</b>	<b>15</b>	<b>12</b>	<b>14</b>	<b>11</b>
Carnaro (Fiume) . . . . .	23	7	—	—	4	—	—	—	62	46	57	43	51	40	50	40	2	2	2	2	2	2	2	2
Gorizia . . . . .	31	11	2	—	4	1	2	—	78	48	76	47	72	46	71	46	—	—	—	—	—	—	—	—
Istria (Pola) . . . . .	19	11	3	2	3	2	2	1	48	20	46	20	46	20	44	20	—	—	—	—	—	—	—	—
Trieste . . . . .	144	83	6	4	15	11	2	—	137	85	110	69	90	50	81	49	7	7	7	7	7	7	7	7
Zara . . . . .	2	2	—	—	—	—	—	—	4	4	4	4	4	4	4	4	—	—	—	—	—	—	—	—
<b>VENÈZIA GIULIA E ZARA . . . . .</b>	<b>219</b>	<b>114</b>	<b>11</b>	<b>6</b>	<b>26</b>	<b>14</b>	<b>6</b>	<b>1</b>	<b>329</b>	<b>203</b>	<b>293</b>	<b>183</b>	<b>263</b>	<b>160</b>	<b>250</b>	<b>159</b>	<b>9</b>	<b>9</b>	<b>9</b>	<b>9</b>	<b>9</b>	<b>9</b>	<b>9</b>	<b>9</b>
Bologna . . . . .	74	34	3	—	19	10	3	—	199	115	193	110	178	99	176	98	5	5	2	2	5	5	2	2
Ferrara . . . . .	18	10	—	—	2	1	—	—	51	29	50	28	50	29	49	28	9	4	9	4	9	4	9	4
Forlì . . . . .	25	8	6	2	8	5	4	1	257	142	256	141	254	139	254	139	5	3	4	2	5	3	4	2
Modena . . . . .	9	5	1	1	1	1	1	1	225	123	224	122	217	117	217	117	8	2	7	1	8	2	7	1
Parma . . . . .	24	9	1	—	3	2	1	—	293	174	293	174	282	167	282	167	1	1	1	1	1	1	1	1
Piacenza . . . . .	18	5	1	1	1	1	1	1	231	127	229	127	223	123	221	123	—	—	—	—	—	—	—	—
Ravenna . . . . .	7	3	—	—	2	1	—	—	53	31	53	31	49	29	49	29	—	—	—	—	—	—	—	—
Règgio nell'Emilia . . . . .	16	6	—	—	5	2	—	—	146	94	144	92	136	86	136	86	1	1	—	—	—	—	—	—
<b>EMILIA . . . . .</b>	<b>191</b>	<b>80</b>	<b>12</b>	<b>4</b>	<b>41</b>	<b>23</b>	<b>10</b>	<b>3</b>	<b>1.455</b>	<b>835</b>	<b>1.442</b>	<b>825</b>	<b>1.389</b>	<b>789</b>	<b>1.384</b>	<b>787</b>	<b>29</b>	<b>16</b>	<b>23</b>	<b>10</b>	<b>29</b>	<b>16</b>	<b>23</b>	<b>10</b>
Apuània (2) . . . . .	10	9	—	—	2	2	—	—	193	113	193	113	179	107	179	107	—	—	—	—	—	—	—	—
Arezzo . . . . .	8	2	—	—	1																			

Segue Tav. 112. — Lavoratori e non lavoratori secondo il sesso e la presunta natura dell'espatrio o del rimpatrio. — Italia, Regioni e Provincie. Segue Anno 1942

REGIONI	ESPATRI								RIMPATRI								DI CUI TRANSOCEANICI			
	COMPLESSO (1)								COMPLESSO								LAVORATORI E NON LAVORATORI		LAVORATORI	
	LAVORATORI E NON LAVORATORI				LAVORATORI				LAVORATORI E NON LAVORATORI				LAVORATORI				Presunti definitivi			
	Totale		di cui presunti definitivi		Totale		di cui presunt definitivi		Totale		di cui presunti definitivi		Totale		di cui presunti definitivi		Presunti definitivi			
	MF	M	MF	M	MF	M	MF	M	MF	M	MF	M	MF	M	MF	M	MF	M	MF	M
1.	2.	3.	4.	5.	6.	7.	8.	9.	10.	11.	12.	13.	14.	15.	16.	17.	18.	19.	20.	21.
Ancona . . . . .	22	7	6	1	8	3	4	1	145	84	142	82	143	82	142	82	4	3	4	3
Ascoli Piceno . . . . .	14	5	—	—	1	1	—	—	24	17	23	16	22	15	22	15	2	2	1	1
Macerata . . . . .	11	7	6	3	5	3	2	—	84	51	84	51	84	51	84	51	2	2	2	2
Pesaro e Urbino . . . . .	11	2	3	1	1	—	—	—	170	108	168	106	162	101	162	101	2	2	—	—
<b>MARCHE . . . . .</b>	<b>58</b>	<b>21</b>	<b>15</b>	<b>5</b>	<b>15</b>	<b>7</b>	<b>6</b>	<b>1</b>	<b>423</b>	<b>260</b>	<b>417</b>	<b>255</b>	<b>411</b>	<b>249</b>	<b>410</b>	<b>249</b>	<b>10</b>	<b>9</b>	<b>7</b>	<b>6</b>
Perugia . . . . .	35	14	10	2	12	5	9	2	374	223	373	222	364	218	364	218	2	2	2	2
Terni . . . . .	9	6	1	—	1	—	1	—	20	13	18	12	20	13	18	12	—	—	—	—
<b>UMBRIA . . . . .</b>	<b>44</b>	<b>20</b>	<b>11</b>	<b>2</b>	<b>13</b>	<b>5</b>	<b>10</b>	<b>2</b>	<b>394</b>	<b>236</b>	<b>391</b>	<b>234</b>	<b>384</b>	<b>231</b>	<b>332</b>	<b>230</b>	<b>2</b>	<b>2</b>	<b>2</b>	<b>2</b>
Frosinone . . . . .	12	6	6	2	5	2	5	2	442	278	442	278	434	273	434	273	—	—	—	—
Littoria (2) . . . . .	10	3	2	—	4	1	2	—	40	24	40	24	40	24	40	24	—	—	—	—
Rieti . . . . .	3	2	—	—	—	—	—	—	36	23	36	23	36	23	36	23	—	—	—	—
Roma . . . . .	301	181	14	1	39	19	9	—	801	465	757	433	337	172	328	168	409	242	83	38
Viterbo . . . . .	7	1	5	—	6	—	5	—	1	1	1	1	1	1	1	1	—	—	—	—
<b>LAZIO . . . . .</b>	<b>333</b>	<b>193</b>	<b>27</b>	<b>3</b>	<b>54</b>	<b>22</b>	<b>21</b>	<b>2</b>	<b>1.320</b>	<b>791</b>	<b>1.276</b>	<b>759</b>	<b>848</b>	<b>493</b>	<b>839</b>	<b>489</b>	<b>409</b>	<b>242</b>	<b>83</b>	<b>38</b>
Campobasso . . . . .	5	1	2	1	2	1	2	1	44	22	44	22	42	22	42	22	—	—	—	—
Chieti . . . . .	8	6	—	—	3	3	—	—	35	23	35	23	34	22	34	22	—	—	—	—
L'Aquila . . . . .	44	38	2	—	36	34	2	—	159	102	158	101	152	98	151	97	1	1	1	1
Pescara . . . . .	23	7	13	3	13	3	13	3	20	15	19	14	17	12	17	12	—	—	—	—
Teramo . . . . .	1	—	—	—	—	—	—	—	47	34	47	34	47	34	47	34	—	—	—	—
<b>ABRUZZI E MOLISE . . . . .</b>	<b>81</b>	<b>52</b>	<b>17</b>	<b>4</b>	<b>54</b>	<b>41</b>	<b>17</b>	<b>4</b>	<b>305</b>	<b>196</b>	<b>303</b>	<b>194</b>	<b>292</b>	<b>188</b>	<b>291</b>	<b>187</b>	<b>1</b>	<b>1</b>	<b>1</b>	<b>1</b>
Avellino . . . . .	9	3	3	—	6	3	3	—	12	9	12	9	10	8	10	8	1	1	1	1
Benevento . . . . .	10	6	—	—	1	1	—	—	5	5	5	5	5	5	5	5	—	—	—	—
Napoli . . . . .	166	93	12	4	25	14	10	2	266	161	250	151	193	117	184	114	29	20	15	15
Salerno . . . . .	11	4	—	—	—	—	—	—	92	70	92	70	75	55	75	55	14	14	2	2
<b>CAMPANIA . . . . .</b>	<b>196</b>	<b>106</b>	<b>15</b>	<b>4</b>	<b>33</b>	<b>18</b>	<b>13</b>	<b>2</b>	<b>375</b>	<b>245</b>	<b>359</b>	<b>235</b>	<b>283</b>	<b>185</b>	<b>274</b>	<b>182</b>	<b>44</b>	<b>35</b>	<b>26</b>	<b>18</b>
Bari . . . . .	133	62	25	12	36	22	23	11	147	94	144	91	135	84	135	84	24	24	21	21
Brindisi . . . . .	19	5	1	—	2	—	1	—	5	2	5	2	5	2	5	2	—	—	—	—
Foggia . . . . .	16	7	—	—	1	1	—	—	47	23	47	23	42	19	42	19	—	—	—	—
Ionio (Taranto) . . . . .	9	2	—	—	—	—	—	—	4	3	4	3	3	2	3	2	—	—	—	—
Lecce . . . . .	17	5	2	—	2	—	2	—	22	11	20	11	19	9	17	9	3	2	—	—
<b>PUGLIE . . . . .</b>	<b>194</b>	<b>81</b>	<b>28</b>	<b>12</b>	<b>41</b>	<b>23</b>	<b>26</b>	<b>11</b>	<b>225</b>	<b>133</b>	<b>220</b>	<b>130</b>	<b>204</b>	<b>116</b>	<b>202</b>	<b>116</b>	<b>27</b>	<b>26</b>	<b>21</b>	<b>21</b>
Matera . . . . .	5	—	1	—	1	—	1	—	1	1	1	1	1	1	1	1	—	—	—	—
Potenza . . . . .	4	2	—	—	1	—	—	—	35	26	35	26	30	22	30	22	11	9	8	6
<b>LUCANIA . . . . .</b>	<b>9</b>	<b>2</b>	<b>1</b>	<b>—</b>	<b>2</b>	<b>—</b>	<b>1</b>	<b>—</b>	<b>36</b>	<b>27</b>	<b>36</b>	<b>27</b>	<b>31</b>	<b>23</b>	<b>31</b>	<b>23</b>	<b>11</b>	<b>9</b>	<b>8</b>	<b>6</b>
Catanzaro . . . . .	14	7	2	1	2	1	2	1	18	14	18	14	18	14	18	14	2	2	2	2
Cosenza . . . . .	10	5	2	—	3	1	2	—	9	7	9	7	9	7	9	7	—	—	—	—
Reggio di Calabria . . . . .	6	2	—	—	1	1	—	—	147	84	147	84	140	80	140	80	16	11	12	8
<b>CALABRIE . . . . .</b>	<b>30</b>	<b>14</b>	<b>4</b>	<b>1</b>	<b>6</b>	<b>3</b>	<b>4</b>	<b>1</b>	<b>174</b>	<b>105</b>	<b>174</b>	<b>105</b>	<b>167</b>	<b>101</b>	<b>167</b>	<b>101</b>	<b>18</b>	<b>13</b>	<b>14</b>	<b>10</b>
Agrigento . . . . .	5	2	—	—	—	—	—	—	26	18	26	18	24	17	24	17	—	—	—	—
Caltanissetta . . . . .	—	—	—	—	—	—	—	—	46	29	46	29	46	29	46	29	—	—	—	—
Catania . . . . .	21	7	8	1	10	3	8	1	40	21	40	21	38	20	38	20	3	1	3	1
Enna . . . . .	1	1	—	—	—	—	—	—	11	6	10	5	11	6	10	5	1	1	1	1
Messina . . . . .	46	15	30	10	28	9	28	9	24	14	24	14	23	13	23	13	5	1	5	1
Palermo . . . . .	32	14	1	1	2	1	—	—	48	32	48	32	46	31	46	31	4	3	4	3
Ragusa . . . . .	—	—	—	—	—	—	—	—	10	9	10	9	8	7	8	7	—	—	—	—
Siracusa . . . . .	6	2	1	—	1	—	1	—	42	26	42	26	41	25	41	25	2	1	1	1
Trapani . . . . .	37	31	—	—	27	27	—	—	47	30	43	27	43	27	41	26	1	1	1	1
<b>SICILIA . . . . .</b>	<b>148</b>	<b>72</b>	<b>40</b>	<b>12</b>	<b>68</b>	<b>40</b>	<b>37</b>	<b>10</b>	<b>294</b>	<b>185</b>	<b>289</b>	<b>181</b>	<b>280</b>	<b>175</b>	<b>277</b>	<b>173</b>	<b>16</b>	<b>9</b>	<b>15</b>	<b>8</b>
Cagliari . . . . .	5	3	2	—	2	1	1	—	162	94	162	94	156	92	156	92	—	—	—	—
Nuoro . . . . .	—	—	—	—	—	—	—	—	59	37	59	37	55	34	55	34	—	—	—	—
Sassari . . . . .	8	4	4	1	4	1	4	1	95	60	95	60	94	59	94	59	—	—	—	—
<b>SARDEGNA . . . . .</b>	<b>13</b>	<b>7</b>	<b>6</b>	<b>1</b>	<b>6</b>	<b>2</b>	<b>5</b>	<b>1</b>	<b>316</b>	<b>191</b>	<b>316</b>	<b>191</b>	<b>305</b>	<b>185</b>	<b>305</b>	<b>185</b>	<b>—</b>	<b>—</b>	<b>—</b>	<b>—</b>
NON INDICATA . . . . .	180	80	130	55	109	40	100	35	326	219	272	195	111	68	67	53	196	134	2	2
<b>TOTALE . . . . .</b>	<b>11.515</b>	<b>6.787</b>	<b>8.638</b>	<b>5.279</b>	<b>8.246</b>	<b>5.035</b>	<b>7.850</b>	<b>4.766</b>	<b>22.322</b>	<b>12.954</b>	<b>21.830</b>	<b>12.696</b>	<b>20.535</b>	<b>11.820</b>	<b>20.248</b>	<b>11.728</b>	<b>995</b>	<b>681</b>	<b>361</b>	<b>259</b>

(1) Cfr. nota (1) a pagina precedente. — (2) Cfr. la nota (3) a pag. 7.

TAV. 113. — Lavoratori e non lavoratori secondo i singoli Paesi di destinazione o di provenienza, il sesso e la presunta natura dell'espatrio o del rimpatrio. — Italia.

Anno 1941

P A E S I	E S P A T R I								R I M P A T R I							
	LAVORATORI E NON LAVORATORI				LAVORATORI				LAVORATORI E NON LAVORATORI				LAVORATORI			
	Totale		di cui presunti definitivi		Totale		di cui presunti definitivi		Totale		di cui presunti definitivi		Totale		di cui presunti definitivi	
	MF	M	MF	M	MF	M	MF	M	MF	M	MF	M	MF	M	MF	M
1	2	3	4	5	6	7	8	9	10	11	12	13	14	15	16	17
<b>A) PAESI CONTINENTALI</b>																
Albania . . . . .	1.195	615	132	38	458	228	122	29	284	174	91	31	108	50	17	6
Belgio . . . . .	12	9	2	1	2	2	1	1	3.567	1.571	3.566	1.571	3.559	1.565	3.558	1.565
Boemia e Moravia . . . . .	8	1	—	—	2	—	—	—	2	2	2	2	—	—	—	—
Bulgaria . . . . .	17	13	2	2	2	1	—	—	20	15	12	9	7	4	4	3
Danimarca . . . . .	1	—	1	—	1	—	1	—	1	1	1	1	—	—	—	—
Eire . . . . .	—	—	—	—	—	—	—	—	1	—	1	—	1	—	1	—
Francia . . . . .	16	11	1	1	1	1	1	1	3.960	21.397	39.959	21.397	38.916	20.806	38.915	20.806
Germania . . . . .	9.585	5.141	8.291	4.252	7.584	3.846	7.421	3.712	469	307	215	153	129	50	18	14
Grecia . . . . .	125	87	54	35	56	40	44	28	1.743	923	1.734	918	1.405	723	1.398	720
Jugoslavia . . . . .	376	242	108	61	72	27	58	17	643	377	445	259	356	171	285	153
Lussemburgo . . . . .	8	3	4	2	4	2	4	2	23	9	23	9	23	9	23	9
Monaco (Principato) . . . . .	1	1	1	1	1	1	1	1	17	14	17	14	17	14	17	14
Norvegia . . . . .	3	3	—	—	2	2	—	—	—	—	—	—	—	—	—	—
Paesi Bassi . . . . .	9	6	5	3	—	—	—	—	28	10	26	10	27	9	25	9
Portogallo . . . . .	2	1	—	—	—	—	—	—	29	27	29	27	27	25	27	25
Romania . . . . .	86	63	26	20	25	18	12	6	69	43	24	15	36	18	14	8
Slovacchia . . . . .	10	9	3	2	3	2	2	1	4	4	3	3	1	1	1	1
Spagna . . . . .	91	76	15	8	22	16	7	3	142	90	80	45	68	33	46	24
Svezia . . . . .	—	—	—	—	—	—	—	—	4	1	4	1	4	1	4	1
Svizzera . . . . .	1.629	989	373	171	479	231	275	102	741	406	285	176	374	160	65	38
Ungheria . . . . .	112	65	17	10	20	9	13	6	61	34	36	21	10	2	4	1
U. R. S. S. . . . .	2	2	—	—	—	—	—	—	18	5	18	5	18	5	18	5
Altri Paesi . . . . .	—	—	—	—	—	—	—	—	4	2	4	2	4	2	4	2
<b>TOTALE EUROPA . . . . .</b>	<b>13.288</b>	<b>7.337</b>	<b>9.035</b>	<b>4.607</b>	<b>8.734</b>	<b>4.426</b>	<b>7.962</b>	<b>3.909</b>	<b>47.830</b>	<b>25.412</b>	<b>46.575</b>	<b>24.669</b>	<b>45.090</b>	<b>23.648</b>	<b>44.444</b>	<b>23.404</b>
Siria . . . . .	—	—	—	—	—	—	—	—	526	296	526	296	415	234	415	234
Turchia . . . . .	7	6	2	2	—	—	—	—	5	5	1	1	1	1	1	1
<b>TOTALE ASIA MEDITERRANEA . . . . .</b>	<b>7</b>	<b>6</b>	<b>2</b>	<b>2</b>	—	—	—	—	<b>531</b>	<b>301</b>	<b>527</b>	<b>297</b>	<b>416</b>	<b>235</b>	<b>416</b>	<b>235</b>
Algeria . . . . .	1	1	1	1	1	1	1	1	99	56	99	56	93	52	93	52
Marocco . . . . .	4	2	—	—	—	—	—	—	7	6	7	6	7	6	7	6
Tunisia . . . . .	246	156	45	19	74	54	29	9	273	179	97	75	118	83	80	63
<b>TOTALE AFRICA MEDITERRANEA . . . . .</b>	<b>251</b>	<b>159</b>	<b>46</b>	<b>20</b>	<b>75</b>	<b>55</b>	<b>30</b>	<b>10</b>	<b>379</b>	<b>241</b>	<b>203</b>	<b>137</b>	<b>218</b>	<b>141</b>	<b>180</b>	<b>121</b>
<b>TOTALE PAESI CONTINENTALI . . . . .</b>	<b>13.546</b>	<b>7.502</b>	<b>9.083</b>	<b>4.629</b>	<b>8.809</b>	<b>4.481</b>	<b>7.992</b>	<b>3.919</b>	<b>48.740</b>	<b>25.954</b>	<b>47.305</b>	<b>25.103</b>	<b>45.724</b>	<b>24.024</b>	<b>45.040</b>	<b>23.760</b>
<b>B) PAESI TRANSOCEANICI</b>																
Iran . . . . .	—	—	—	—	—	—	—	—	445	324	445	324	341	253	341	253
Indie Inglesi . . . . .	—	—	—	—	—	—	—	—	1	1	1	1	1	1	1	1
Indie Olandesi . . . . .	—	—	—	—	—	—	—	—	1	1	1	1	—	—	—	—
Stati Uniti d'America . . . . .	2	1	2	1	—	—	—	—	—	—	—	—	—	—	—	—
<b>TOTALE PAESI TRANSOCEANICI . . . . .</b>	<b>2</b>	<b>1</b>	<b>2</b>	<b>1</b>	—	—	—	—	<b>447</b>	<b>326</b>	<b>447</b>	<b>326</b>	<b>342</b>	<b>254</b>	<b>342</b>	<b>254</b>
<b>TOTALE GENERALE . . . . .</b>	<b>13.548</b>	<b>7.503</b>	<b>9.085</b>	<b>4.630</b>	<b>8.809</b>	<b>4.481</b>	<b>7.992</b>	<b>3.919</b>	<b>49.187</b>	<b>26.280</b>	<b>47.752</b>	<b>25.429</b>	<b>46.066</b>	<b>24.278</b>	<b>45.382</b>	<b>24.014</b>

Segue Tav. 113. — Lavoratori e non lavoratori secondo i singoli Paesi di destinazione o di provenienza, il sesso e la presunta natura dell'espatrio o del rimpatrio. — Italia.

Anno 1942

PAESI	ESPATRI								RIMPATRI							
	LAVORATORI E NON LAVORATORI				LAVORATORI				LAVORATORI E NON LAVORATORI				LAVORATORI			
	Totale		di cui presunti definitivi		Totale		di cui presunti definitivi		Totale		di cui presunti definitivi		Totale		di cui presunti definitivi	
	MF	M	MF	M	MF	M	MF	M	MF	M	MF	M	MF	M	MF	M
1	2	3	4	5	6	7	8	9	10	11	12	13	14	15	16	17

## A) PAESI CONTINENTALI

Albania . . . . .	909	373	148	32	272	135	135	30	63	26	27	5	25	7	6	1
Belgio . . . . .	5	4	2	1	2	1	2	1	1.346	828	1.346	828	1.325	816	1325	816
Boemia e Moravia . . . . .	10	4	4	2	3	1	1	1	5	1	3	3	3	1	1	1
Bulgaria . . . . .	6	5	5	4	4	3	4	3	13	8	6	3	8	3	6	3
Danimarca . . . . .	—	—	—	—	—	—	—	—	2	2	1	1	2	2	1	1
Francia . . . . .	65	41	12	6	27	21	8	3	18.172	10.408	18.170	10.408	17.635	10.104	17.634	10.104
Germania . . . . .	8.948	5.539	8.214	5.129	7.559	4.701	7.485	4.654	549	287	400	200	350	142	287	127
Grecia . . . . .	100	57	56	29	51	29	41	19	8	4	4	2	3	—	1	—
Lussemburgo . . . . .	2	2	1	1	1	1	1	1	213	184	213	184	213	184	213	184
Monaco (Principato) . . . . .	—	—	—	—	—	—	—	—	9	5	9	5	9	5	9	5
Norvegia . . . . .	2	1	—	—	—	—	—	—	—	—	—	—	—	—	—	—
Paesi Bassi . . . . .	4	2	—	—	—	—	—	—	70	25	70	25	70	25	70	25
Polonia (zona Tedesca) . . . . .	1	1	—	—	—	—	—	—	1	1	—	—	—	—	—	—
Portogallo . . . . .	—	—	—	—	—	—	—	—	23	15	23	15	16	8	16	8
Romania . . . . .	65	39	11	7	17	7	7	3	25	21	11	10	8	6	3	3
Slovacchia . . . . .	11	8	—	—	1	1	—	—	10	9	6	6	2	1	1	1
Spagna . . . . .	11	5	2	—	3	1	2	—	8	3	7	2	5	3	4	2
Svezia . . . . .	1	1	—	—	—	—	—	—	—	—	—	—	—	—	—	—
Svizzera . . . . .	1.294	647	181	67	265	100	163	52	468	234	208	117	200	73	15	11
Ungheria . . . . .	46	24	1	—	11	4	1	—	32	24	23	18	9	6	5	4
Altri Paesi . . . . .	—	—	—	—	—	—	—	—	1	—	1	—	1	—	1	—
<b>TOTALE EUROPA . . . . .</b>	<b>11.480</b>	<b>6.753</b>	<b>8.637</b>	<b>5.278</b>	<b>8.216</b>	<b>5.005</b>	<b>7.850</b>	<b>4.766</b>	<b>21.018</b>	<b>12.085</b>	<b>20.528</b>	<b>11.829</b>	<b>19.884</b>	<b>11.386</b>	<b>19.598</b>	<b>11.295</b>
Turchia . . . . .	4	3	1	1	—	—	—	—	—	—	—	—	—	—	—	—
<b>TOTALE ASIA MEDITERRANEA . . . . .</b>	<b>4</b>	<b>3</b>	<b>1</b>	<b>1</b>	—	—	—	—	—	—	—	—	—	—	—	—
Algeria . . . . .	—	—	—	—	—	—	—	—	217	131	217	131	206	123	206	123
Marocco . . . . .	—	—	—	—	—	—	—	—	75	45	75	45	71	43	71	43
Tunisia . . . . .	31	31	—	—	30	30	—	—	17	12	15	10	13	9	12	8
<b>TOTALE AFRICA MEDITERRANEA . . . . .</b>	<b>31</b>	<b>31</b>	—	—	<b>30</b>	<b>30</b>	—	—	<b>309</b>	<b>188</b>	<b>307</b>	<b>186</b>	<b>290</b>	<b>175</b>	<b>289</b>	<b>174</b>
<b>TOTALE PAESI CONTINENTALI . . . . .</b>	<b>11.515</b>	<b>6.787</b>	<b>8.638</b>	<b>5.279</b>	<b>8.246</b>	<b>5.035</b>	<b>7.850</b>	<b>4.766</b>	<b>21.327</b>	<b>12.273</b>	<b>20.835</b>	<b>12.015</b>	<b>20.174</b>	<b>11.561</b>	<b>19.887</b>	<b>11.469</b>

## B) PAESI TRANSOCEANICI

Senegal . . . . .	—	—	—	—	—	—	—	—	2	2	2	2	2	2	2	2
<b>TOTALE AFRICA NON MEDITERR. . . . .</b>	—	—	—	—	—	—	—	—	<b>2</b>	<b>2</b>	<b>2</b>	<b>2</b>	<b>2</b>	<b>2</b>	<b>2</b>	<b>2</b>
Stati Uniti d'America . . . . .	—	—	—	—	—	—	—	—	396	300	396	300	206	169	206	169
<b>TOTALE AMERICA SETTENTRIONALE . . . . .</b>	—	—	—	—	—	—	—	—	<b>396</b>	<b>300</b>	<b>396</b>	<b>300</b>	<b>206</b>	<b>169</b>	<b>206</b>	<b>169</b>
Costarica . . . . .	—	—	—	—	—	—	—	—	8	7	8	7	1	1	1	1
Cuba . . . . .	—	—	—	—	—	—	—	—	5	2	5	2	1	1	1	—
Guatemala . . . . .	—	—	—	—	—	—	—	—	14	11	14	11	—	—	—	—
Messico . . . . .	—	—	—	—	—	—	—	—	13	7	13	7	6	3	6	3
Nicaragua . . . . .	—	—	—	—	—	—	—	—	2	1	2	1	—	—	—	—
Panama . . . . .	—	—	—	—	—	—	—	—	35	22	35	22	10	5	10	5
Salvador . . . . .	—	—	—	—	—	—	—	—	25	25	25	25	5	5	5	5
Altri Paesi . . . . .	—	—	—	—	—	—	—	—	5	2	5	2	—	—	—	—
<b>TOTALE AMERICA CENTRALE . . . . .</b>	—	—	—	—	—	—	—	—	<b>107</b>	<b>77</b>	<b>107</b>	<b>77</b>	<b>23</b>	<b>14</b>	<b>23</b>	<b>14</b>
Bolivia . . . . .	—	—	—	—	—	—	—	—	2	1	2	1	—	—	—	—
Brasile . . . . .	—	—	—	—	—	—	—	—	361	220	361	220	109	61	109	61
Colombia . . . . .	—	—	—	—	—	—	—	—	32	18	32	18	9	4	9	4
Equatore . . . . .	—	—	—	—	—	—	—	—	15	10	15	10	1	1	1	—
Perù . . . . .	—	—	—	—	—	—	—	—	46	31	46	31	10	9	10	9
Venezuela . . . . .	—	—	—	—	—	—	—	—	16	12	16	12	1	1	1	—
Altri Paesi . . . . .	—	—	—	—	—	—	—	—	18	10	18	10	—	—	—	—
<b>TOTALE AMERICA MERIDIONALE . . . . .</b>	—	—	—	—	—	—	—	—	<b>490</b>	<b>302</b>	<b>490</b>	<b>302</b>	<b>130</b>	<b>74</b>	<b>130</b>	<b>74</b>
<b>TOTALE AMERICHE . . . . .</b>	—	—	—	—	—	—	—	—	<b>993</b>	<b>679</b>	<b>993</b>	<b>679</b>	<b>359</b>	<b>257</b>	<b>359</b>	<b>257</b>
<b>TOTALE PAESI TRANSOCEANICI . . . . .</b>	—	—	—	—	—	—	—	—	<b>995</b>	<b>681</b>	<b>995</b>	<b>681</b>	<b>361</b>	<b>259</b>	<b>361</b>	<b>259</b>
<b>TOTALE GENERALE . . . . .</b>	<b>11.515</b>	<b>6.787</b>	<b>8.638</b>	<b>5.279</b>	<b>8.246</b>	<b>5.035</b>	<b>7.850</b>	<b>4.766</b>	<b>22.322</b>	<b>12.954</b>	<b>21.830</b>	<b>12.696</b>	<b>20.535</b>	<b>11.820</b>	<b>20.248</b>	<b>11.728</b>

TAV. 114. — Lavoratori e non lavoratori secondo i Paesi o gruppi di Paesi di destinazione o

REGIONI	E S P A T R I																							STATI UNITI D'AMERICA
	CONTINENTALI																							
	COMPLESSO		FRANCIA, PRINCIPATO DI MONACO		SVIZZERA		GERMANIA		PAESI BASSI, BELGIO, LUSSEMBURGO		STATI BALSANICI						ALTRI PAESI D'EUROPA (1)		BACINO MEDITERRANEO					
	Totale	di cui presunti definitivi	Totale	di cui presunti definitivi	Totale	di cui presunti definitivi	Totale	di cui presunti definitivi	Totale	di cui presunti definitivi	Totale	di cui presunti definitivi	Totale	di cui presunti definitivi	Totale	di cui presunti definitivi	Totale	di cui presunti definitivi	Totale	di cui presunti definitivi	Totale	di cui presunti definitivi	Totale	
1	2	3	4	5	6	7	8	9	10	11	12	13	14	15	16	17	18	19	20	21	22	23	24	
Piemonte . . . . .	92	38	2	2	51	25	9	3	—	—	24	8	2	—	—	—	4	—	—	—	—	—	—	—
Liguria . . . . .	21	4	—	—	4	1	4	—	—	—	6	—	—	—	—	—	6	3	—	—	—	—	—	—
Lombardia . . . . .	269	91	—	—	188	77	35	8	—	—	37	4	1	—	—	—	4	4	1	—	—	—	—	—
Venezia Tridentina . . . . .	6.893	6.878	—	—	99	77	6.875	6.872	—	—	41	1	—	—	—	—	2	2	4	2	—	—	—	—
Veneto . . . . .	646	528	—	—	49	28	535	478	—	—	3	8	4	—	—	—	5	9	6	—	—	—	—	—
Venezia Giulia e Zara . . . . .	46	29	—	—	—	—	4	3	—	—	10	2	20	15	—	—	1	—	—	4	4	—	—	—
Emilia . . . . .	82	23	—	—	18	12	18	2	—	—	35	8	3	—	—	—	4	1	—	—	—	—	—	—
Toscana . . . . .	85	20	—	—	7	1	26	2	—	—	44	13	1	—	—	—	3	3	2	3	2	—	—	—
Marche . . . . .	21	12	—	—	1	—	5	5	—	—	13	6	—	—	—	—	1	—	—	—	—	—	—	—
Umbria . . . . .	9	5	—	—	1	—	1	—	—	—	7	4	—	—	—	—	—	—	—	—	—	—	—	—
Lazio . . . . .	99	36	—	—	8	1	20	4	—	—	44	13	1	1	10	9	11	3	4	4	1	1	—	—
Abruzzi e Molise . . . . .	33	21	—	—	2	2	4	4	—	—	18	6	—	—	9	9	—	—	—	—	—	—	—	—
Campània . . . . .	57	18	—	—	1	1	12	8	—	—	37	8	—	—	6	6	—	—	—	1	1	—	—	—
Puglie . . . . .	126	42	—	—	2	2	4	2	—	—	109	29	—	—	9	8	2	1	—	—	—	—	—	—
Lucania . . . . .	2	—	—	—	—	—	—	—	—	—	2	—	—	—	—	—	—	—	—	—	—	—	—	—
Calabria . . . . .	8	5	—	—	1	1	1	—	—	—	6	4	—	—	—	—	—	—	—	—	—	—	—	—
Sicilia . . . . .	76	19	—	—	2	2	1	—	—	—	15	3	—	—	3	3	—	—	—	55	11	—	—	—
Sardegna . . . . .	2	1	—	—	—	—	1	—	—	—	—	—	—	—	—	—	—	—	—	1	1	—	—	—
Non indicata . . . . .	242	222	—	—	135	121	29	29	—	—	7	5	39	38	16	15	10	8	6	6	—	—	—	—
<b>TOTALE . . . . .</b>	<b>8.809</b>	<b>7.992</b>	<b>2</b>	<b>2</b>	<b>479</b>	<b>275</b>	<b>7.584</b>	<b>7.421</b>	<b>6</b>	<b>5</b>	<b>458</b>	<b>122</b>	<b>72</b>	<b>58</b>	<b>83</b>	<b>56</b>	<b>50</b>	<b>23</b>	<b>74</b>	<b>29</b>	<b>1</b>	<b>1</b>	<b>—</b>	<b>—</b>
Piemonte . . . . .	247	6	5	—	138	4	59	1	1	—	20	11	7	—	3	—	3	—	—	10	—	—	—	—
Liguria . . . . .	92	1	1	—	28	1	31	—	—	—	17	4	4	—	2	—	4	—	—	5	—	—	—	—
Lombardia . . . . .	836	25	—	—	481	17	226	6	—	—	44	30	24	1	23	—	1	—	—	8	—	—	—	—
Venezia Tridentina . . . . .	874	777	—	—	8	—	854	776	—	—	2	—	1	—	6	—	—	—	—	3	—	—	—	—
Veneto . . . . .	364	69	5	—	67	4	214	61	10	4	28	—	9	—	9	—	—	—	—	13	—	—	—	—
Venezia Giulia e Zara . . . . .	380	17	—	—	24	—	150	5	—	—	25	—	133	12	16	—	23	—	—	9	—	—	—	—
Emilia . . . . .	209	3	—	—	60	3	67	—	3	—	52	—	6	—	9	—	7	—	—	5	—	—	—	—
Toscana . . . . .	249	2	2	—	59	—	74	1	3	1	71	—	11	—	6	—	15	—	—	7	—	—	—	—
Marche . . . . .	46	1	—	—	10	1	6	—	—	—	21	—	5	—	1	—	—	—	—	3	—	—	—	—
Umbria . . . . .	33	2	—	—	8	—	13	—	—	—	6	1	—	—	—	—	1	—	—	5	—	—	—	—
Lazio . . . . .	501	13	2	—	103	1	142	2	1	—	96	1	38	—	34	5	46	—	—	37	3	2	—	—
Abruzzi e Molise . . . . .	40	—	—	—	3	—	4	—	—	—	20	—	1	—	—	—	—	—	—	8	—	—	—	—
Campània . . . . .	214	5	—	—	30	—	74	2	—	—	84	—	3	—	7	3	11	—	—	5	—	—	—	—
Puglie . . . . .	162	3	—	—	2	—	13	—	—	—	130	—	1	—	6	2	6	—	—	4	—	—	—	—
Lucania . . . . .	13	1	—	—	1	—	—	—	—	—	9	—	1	—	—	—	—	—	—	2	—	—	—	—
Calabria . . . . .	19	—	—	—	4	—	6	—	3	—	6	—	—	—	—	—	—	—	—	—	—	—	—	—
Sicilia . . . . .	152	11	—	—	15	2	33	1	1	—	74	—	—	—	6	—	1	—	—	21	8	1	—	—
Sardegna . . . . .	10	—	—	—	—	—	—	—	—	—	4	—	—	—	4	—	—	—	—	2	—	—	—	—
Non indicata . . . . .	296	155	—	—	109	65	35	15	1	1	28	6	54	38	18	15	24	8	25	5	2	2	—	—
<b>TOTALE . . . . .</b>	<b>4.737</b>	<b>1.091</b>	<b>15</b>	<b>—</b>	<b>1.150</b>	<b>98</b>	<b>2.001</b>	<b>870</b>	<b>23</b>	<b>6</b>	<b>737</b>	<b>10</b>	<b>304</b>	<b>50</b>	<b>145</b>	<b>26</b>	<b>179</b>	<b>13</b>	<b>172</b>	<b>16</b>	<b>11</b>	<b>2</b>	<b>—</b>	<b>—</b>
Piemonte . . . . .	339	44	7	2	189	29	68	4	1	—	44	9	9	—	3	—	7	—	—	10	—	—	—	—
Liguria . . . . .	113	5	1	—	32	2	35	—	—	—	23	—	5	—	8	—	4	—	—	5	—	—	—	—
Lombardia . . . . .	1.105	116	—	—	669	94	261	14	—	—	81	4	31	1	28	1	27	—	—	8	—	—	—	—
Venezia Tridentina . . . . .	7.767	7.655	—	—	17	1	7.729	7.648	—	—	5	—	1	—	2	—	10	—	—	3	—	—	—	—
Veneto . . . . .	1.010	597	5	—	116	32	749	539	11	5	69	8	13	2	16	5	18	6	—	13	—	—	—	—
Venezia Giulia e Zara . . . . .	426	46	—	—	24	—	154	8	4	4	35	2	153	27	20	1	23	—	—	13	4	—	—	—
Emilia . . . . .	291	26	—	—	78	15	85	2	4	—	87	8	9	—	13	—	10	—	—	5	—	—	—	—
Toscana . . . . .	334	22	2	—	66	1	100	3	3	1	115	13	12	—	7	—	18	—	—	10	—	—	—	—
Marche . . . . .	67	13	—	—	11	1	11	5	—	—	34	6	5	—	3	—	1	—	—	3	—	—	—	—
Umbria . . . . .	42	7	—	—	9	—	14	1	—	—	13	5	—	—	—	—	—	—	—	5	—	—	—	—
Lazio . . . . .	600	49	2	—	111	2	162	6	1	—	140	14	39	1	44	14	57	—	—	4	7	3	1	—
Abruzzi e Molise . . . . .	73	21	—	—	5	2	8	4	—	—	38	6	1	—	9	9	—	—	—	8	—	—	—	—
Campània . . . . .	271	23	—	—	31	1	86	10	—	—	121	8	3	—	13	3	11	—	—	6	—	—	—	—
Puglie . . . . .	288	45	—	—	4	2	17	2	—	—	239	29	1	—	15	10	8	—	—	4	—	—	—	—
Lucania . . . . .	15	1	—	—	1	—	—	—	—	—	11	—	1	—	—	—	—	—	—	2	—	—	—	—
Calabria . . . . .	27	5	—	—	5	1	7	—	3	—	12	4	—	—	—	—	—	—	—	19	—	—	—	—
Sicilia . . . . .	228	30	—	—	17	4	34	1	1	—	89	3	—	—	9	3	1	—	—	76	19	1	—	—
Sardegna . . . . .	12	1	—	—	—	—	1	—	—	—	4	—	—	—	4	—								

provenienza e la presunta natura dell'espatrio o del rimpatrio. — Italia e Regioni.  
1941

R I M P A T R I

C O N T I N E N T A L I

T R A N S O C E A N I C I (2)

COMPLESSO		FRANCIA, PRINCIPATO DI MONACO		SVIZZERA		GERMANIA		PAESI BASSI, BELGIO, LUSSEMBURGO		STATI BALCANICI				ALTRI PAESI D'EUROPA (1)		BACINO MEDITERRANEO				TRANSOCEANICI (2)					
Totale	di cui presunti definitivi	Totale	di cui presunti definitivi	Totale	di cui presunti definitivi	Totale	di cui presunti definitivi	Totale	di cui presunti definitivi	ALBANIA		JUGOSLAVIA		ALTRI PAESI		Totale	di cui presunti definitivi	TUNISIA		ALTRI PAESI		COMPLESSO	IRAN	INDIE INGLESI	INDIE OLANDESI
										Totale	di cui presunti definitivi	Totale	di cui presunti definitivi	Totale	di cui presunti definitivi			Totale	di cui presunti definitivi	Totale	di cui presunti definitivi				
25	26	27	28	29	30	31	32	33	34	35	36	37	38	39	40	41	42	43	44	45	46	47	48	49	50

RATORI

8.012	7.955	7.806	7.806	68	15	3	1	86	86	1	1	3	3	24	24	4	2	3	3	14	14	46	45	1	—
1.356	1.351	1.205	1.205	3	—	—	—	26	26	—	—	4	3	95	95	14	13	2	2	7	7	3	3	—	—
6.882	6.687	6.299	6.299	179	23	12	3	262	260	17	2	27	27	57	50	9	3	—	—	20	20	40	40	—	—
1.264	1.240	857	856	9	—	13	—	354	354	2	—	11	11	7	7	10	10	—	—	4	4	4	4	—	—
15.240	15.162	12.859	12.859	23	4	49	8	2.041	2.041	6	—	81	79	149	140	8	7	—	—	24	24	95	95	—	—
591	527	267	267	1	1	12	1	124	124	2	1	86	37	73	73	20	17	—	—	5	5	34	34	—	—
2.559	2.544	2.342	2.342	8	2	3	1	151	151	5	2	6	5	14	14	5	4	—	—	23	23	7	7	—	—
2.647	2.624	2.416	2.416	3	—	5	1	97	97	7	2	11	8	91	87	10	7	—	—	5	5	10	10	—	—
528	526	403	403	—	—	—	—	104	104	—	—	2	2	17	17	—	—	—	—	1	1	10	10	—	—
561	558	512	512	—	—	—	—	45	45	3	—	—	—	1	1	—	—	—	—	—	—	10	10	—	—
1.538	1.499	1.179	1.179	5	1	7	3	131	131	17	—	43	43	92	90	—	—	—	—	—	—	2	2	—	—
488	485	445	445	1	—	—	—	26	26	—	—	8	6	8	8	37	30	—	—	18	18	20	20	—	—
697	672	464	464	1	—	1	—	58	57	17	—	—	—	1	—	—	—	—	—	4	4	4	4	—	—
952	938	453	453	1	1	—	—	16	16	14	4	—	1	129	128	9	7	—	—	15	15	43	43	—	—
55	54	48	48	—	—	—	—	3	3	—	—	—	—	464	463	—	—	—	—	1	1	13	13	—	—
345	343	258	258	—	—	—	—	23	23	7	—	—	—	3	3	—	—	—	—	—	—	1	1	—	—
612	588	431	431	—	—	—	—	3	3	—	5	—	—	54	54	—	—	—	—	3	3	7	7	—	—
645	643	595	595	—	—	—	—	28	28	2	—	—	—	77	77	—	—	—	—	88	66	11	11	—	—
752	644	94	94	72	16	22	—	31	31	6	—	71	60	85	77	7	5	6	3	358	358	2	2	—	—
<b>45.724</b>	<b>45.040</b>	<b>38.933</b>	<b>38.932</b>	<b>374</b>	<b>65</b>	<b>129</b>	<b>18</b>	<b>3.609</b>	<b>3.606</b>	<b>108</b>	<b>17</b>	<b>356</b>	<b>285</b>	<b>1.448</b>	<b>1.416</b>	<b>133</b>	<b>105</b>	<b>118</b>	<b>80</b>	<b>516</b>	<b>516</b>	<b>342</b>	<b>341</b>	<b>1</b>	<b>—</b>

RATORI

364	308	239	239	43	25	9	4	2	2	9	3	8	7	13	12	10	2	15	—	16	14	26	26	—	—
120	103	45	45	10	7	6	5	1	1	5	—	1	1	34	33	10	2	3	1	5	5	6	6	—	—
467	368	165	165	150	87	48	40	1	—	16	8	23	19	36	33	17	12	8	—	4	4	9	9	—	—
61	41	12	12	7	4	14	2	—	—	1	—	10	10	5	5	4	2	2	—	6	6	5	5	—	—
283	205	126	126	16	9	51	16	—	—	11	4	23	15	31	24	9	6	11	1	5	4	15	15	—	—
280	159	15	15	4	2	77	57	—	—	8	2	138	60	18	15	12	8	8	—	—	—	2	2	—	—
177	152	77	77	17	9	21	19	—	—	12	9	9	5	19	18	4	3	6	—	12	12	3	3	—	—
209	181	103	103	16	15	15	8	—	—	14	6	4	3	21	18	5	3	7	1	24	24	—	—	—	—
39	30	17	17	—	—	5	1	1	1	3	—	3	3	6	6	—	—	4	2	—	—	—	—	—	—
36	28	16	16	5	5	2	2	—	—	5	1	1	1	3	3	1	—	2	—	1	1	20	20	—	—
392	285	66	66	48	40	30	22	1	1	37	10	30	22	78	73	39	26	40	5	23	23	5	5	—	—
28	19	11	11	—	—	2	1	—	—	5	2	—	—	6	6	—	—	—	—	—	—	5	5	—	—
216	187	113	113	12	10	15	9	3	3	28	21	1	1	25	25	9	3	9	1	1	1	2	2	—	—
72	50	8	8	—	—	1	—	—	—	9	—	4	—	41	38	2	1	4	—	2	2	6	6	—	—
8	6	4	4	—	—	1	—	—	—	1	—	—	—	2	2	—	—	—	—	—	—	2	2	—	—
13	12	5	5	—	—	—	—	—	—	6	2	2	2	16	16	1	—	23	9	17	17	1	1	—	—
89	67	16	16	3	1	5	4	—	—	6	—	2	2	4	4	—	—	—	—	1	1	1	1	—	—
10	9	4	4	—	—	—	—	—	—	6	—	3	30	12	20	—	—	—	—	—	—	—	—	—	—
152	55	2	2	35	6	39	7	1	1	6	3	30	12	20	17	10	5	6	—	3	2	—	—	—	—
<b>3.016</b>	<b>2.265</b>	<b>1.044</b>	<b>1.044</b>	<b>367</b>	<b>220</b>	<b>340</b>	<b>197</b>	<b>9</b>	<b>9</b>	<b>176</b>	<b>74</b>	<b>287</b>	<b>160</b>	<b>384</b>	<b>354</b>	<b>133</b>	<b>73</b>	<b>155</b>	<b>17</b>	<b>121</b>	<b>117</b>	<b>105</b>	<b>104</b>	<b>1</b>	<b>—</b>

PLESSO

8.376	8.263	8.045	8.045	111	40	12	5	88	88	10	4	11	10	37	36	14	4	18	3	30	28	72	71	1	—
1.476	1.454	1.250	1.250	13	7	6	5	27	27	5	3	5	4	129	128	24	15	5	3	12	12	9	9	—	—
7.349	7.055	6.464	6.464	329	110	60	43	262	260	33	10	50	46	93	83	26	15	8	—	24	24	49	49	—	—
1.325	1.281	869	868	16	6	27	2	354	354	3	—	21	21	12	12	14	12	3	—	6	6	9	9	—	—
15.523	15.367	12.985	12.985	39	13	100	24	2.041	2.041	17	4	104	94	180	164	17	13	11	1	29	28	110	110	—	—
871	686	282	282	5	3	89	58	124	124	10	3	224	97	91	88	32	25	9	1	5	5	36	36	—	—
2.736	2.696	2.419	2.419	25	11	24	20	151	151	17	11	15	10	33	32	9	7	8	—	35	35	10	10	—	—
2.856	2.805	2.519	2.519	19	15	20	9	97	97	21	8	15	11	112	105	15	10	9	2	29	29	10	10	—	—
567	556	420	420	—	—	7	1	105	105	3	—	5	5	23	23	—	—	4	2	—	—	10	10	—	—
597	586	528	528	5	5	2	2	45	45	4	1	1	1	4	4	1	—	2	—	1	1	2	2	—	—
1.930	1.784	1.245	1.245	53	41	37	25	132	132	54	10	73	65	170	163	76	56	49	6	41	41	40	40	—	—
516	504	456	456	2	—	—	—	26	26	5	2	8	6	14	14	—	—	5	—	—	—	9	9	—	—
913	859	577	577	13	10	16	9	61	60	45	21	2	2	154	153	18	10	11	1	16	16	49	49	—	—
1.024	988	461	461	1	1	2	1	16	16	23	4	6	—	505	501	2	1	5	—	3	3	18	17	—	—
63	60	52	52	—	—	1	—	3	3	1	—	—	—	5	5	—	—	—	—	—	—	3	3	—	—
358	355	263	263	—	—	—	—	23	23	8	5	—	—	60	60	—	—	1	—	4	4	—	—	—	—
701	655	447	447	3	1	5	4	3	3	8	—	—	—	93	93	—	—	—	—	—	—	8	8	—	—
655	652	599	599	—	—	—	—	28	28	1	—	—	—	12	12	—	—	111	75	28	28	8	8	—	—
904	699	96	96	107	22	61	7	32	32	12	3	101	72	105	94	17	10								





TAV. 115. — **Espatri e rimpatri secondo il mese e la**  
(Complesso di lavoratori  
Anno

REGIONI	E S P A T R I																			
	GENNAIO		FEBBRAIO		MARZO		APRILE		MAGGIO		GIUGNO		LUGLIO		AGOSTO		SETTEMBRE		OTTOBRE	
	Totale	di cui presunti definitivi	Totale	di cui presunti definitivi	Totale	di cui presunti definitivi	Totale	di cui presunti definitivi	Totale	di cui presunti definitivi	Totale	di cui presunti definitivi	Totale	di cui presunti definitivi	Totale	di cui presunti definitivi	Totale	di cui presunti definitivi	Totale	di cui presunti definitivi
1	2	3	4	5	6	7	8	9	10	11	12	13	14	15	16	17	18	19	20	21
	<b>PAESI CONTI</b>																			
Piemonte . . . . .	51	8	28	3	33	2	38	4	12	1	34	5	27	4	32	5	31	4	25	1
Liguria . . . . .	22	—	8	—	12	1	12	—	7	3	9	—	11	—	3	1	3	—	9	—
Lombardia . . . . .	161	19	83	7	135	3	121	15	76	2	116	16	124	11	69	20	63	10	88	2
Venezia Tridentina . . . . .	814	803	777	768	803	785	746	739	688	688	676	656	416	407	364	360	517	508	934	919
Veneto . . . . .	94	40	99	56	107	43	102	72	31	24	97	47	96	50	57	31	54	32	70	33
Venezia Giulia e Zara . . . . .	92	10	74	14	69	8	12	1	14	4	20	—	42	6	21	1	24	—	29	—
Emilia . . . . .	33	1	13	1	32	4	33	4	12	—	17	2	31	2	18	2	23	2	39	1
Toscana . . . . .	37	1	29	—	26	—	26	2	13	4	30	1	48	1	23	4	18	2	52	2
Marche . . . . .	8	—	3	—	2	—	1	—	2	—	14	7	7	2	8	1	3	—	6	1
Umbria . . . . .	2	—	1	—	1	—	2	1	1	—	4	1	4	1	6	4	9	—	3	—
Lazio . . . . .	85	4	71	1	71	2	30	2	24	—	70	11	70	6	28	7	31	—	63	6
Abruzzi e Molise . . . . .	8	4	7	1	2	—	2	—	—	—	1	1	6	—	7	3	4	—	20	9
Campània . . . . .	29	2	21	1	14	1	15	—	6	—	40	7	30	1	15	—	14	—	57	6
Puglie . . . . .	24	2	11	1	7	—	11	—	4	1	43	4	48	5	31	3	9	1	49	6
Lucania . . . . .	1	1	—	—	1	—	—	—	—	—	—	—	2	—	—	—	1	—	5	—
Calabria . . . . .	1	—	—	—	1	—	2	—	—	—	5	2	6	—	3	3	—	—	3	—
Sicilia . . . . .	12	1	8	1	6	—	5	1	13	1	56	7	33	11	24	2	12	—	39	2
Sardegna . . . . .	—	—	6	—	1	—	—	—	—	—	1	—	—	—	1	1	1	—	—	—
Non indicata . . . . .	114	75	74	65	75	64	50	35	11	9	41	24	52	29	41	24	16	7	26	17
<b>TOTALE . . . . .</b>	<b>1.588</b>	<b>971</b>	<b>1.313</b>	<b>919</b>	<b>1.398</b>	<b>913</b>	<b>1.208</b>	<b>876</b>	<b>914</b>	<b>737</b>	<b>1.274</b>	<b>791</b>	<b>1.053</b>	<b>536</b>	<b>751</b>	<b>472</b>	<b>833</b>	<b>566</b>	<b>1.517</b>	<b>1.005</b>
	<b>PAESI TRAN</b>																			
Piemonte . . . . .	—	—	—	—	—	—	—	—	—	—	—	—	—	—	—	—	—	—	—	—
Liguria . . . . .	—	—	—	—	—	—	—	—	—	—	—	—	—	—	—	—	—	—	—	—
Lombardia . . . . .	—	—	—	—	—	—	—	—	—	—	—	—	—	—	—	—	—	—	—	—
Venezia Tridentina . . . . .	—	—	—	—	—	—	—	—	—	—	—	—	—	—	—	—	—	—	—	—
Veneto . . . . .	—	—	—	—	—	—	—	—	—	—	—	—	—	—	—	—	—	—	—	—
Venezia Giulia e Zara . . . . .	—	—	—	—	—	—	—	—	—	—	—	—	—	—	—	—	—	—	—	—
Emilia . . . . .	—	—	—	—	—	—	—	—	—	—	—	—	—	—	—	—	—	—	—	—
Toscana . . . . .	—	—	—	—	—	—	—	—	—	—	—	—	—	—	—	—	—	—	—	—
Marche . . . . .	—	—	—	—	—	—	—	—	—	—	—	—	—	—	—	—	—	—	—	—
Umbria . . . . .	—	—	—	—	—	—	—	—	—	—	—	—	—	—	—	—	—	—	—	—
Lazio . . . . .	—	—	—	—	—	—	—	—	—	—	—	—	—	—	—	—	—	—	—	—
Abruzzi e Molise . . . . .	—	—	—	—	—	—	—	—	—	—	—	—	—	—	—	—	—	—	—	—
Campània . . . . .	—	—	—	—	—	—	—	—	—	—	—	—	—	—	—	—	—	—	2	2
Puglie . . . . .	—	—	—	—	—	—	—	—	—	—	—	—	—	—	—	—	—	—	—	—
Lucania . . . . .	—	—	—	—	—	—	—	—	—	—	—	—	—	—	—	—	—	—	—	—
Calabria . . . . .	—	—	—	—	—	—	—	—	—	—	—	—	—	—	—	—	—	—	—	—
Sicilia . . . . .	—	—	—	—	—	—	—	—	—	—	—	—	—	—	—	—	—	—	—	—
Sardegna . . . . .	—	—	—	—	—	—	—	—	—	—	—	—	—	—	—	—	—	—	—	—
Non indicata . . . . .	—	—	—	—	—	—	—	—	—	—	—	—	—	—	—	—	—	—	—	—
<b>TOTALE . . . . .</b>	<b>—</b>	<b>—</b>	<b>—</b>	<b>—</b>	<b>—</b>	<b>—</b>	<b>—</b>	<b>—</b>	<b>—</b>	<b>—</b>	<b>—</b>	<b>—</b>	<b>—</b>	<b>—</b>	<b>—</b>	<b>—</b>	<b>—</b>	<b>—</b>	<b>2</b>	<b>2</b>
	<b>COM</b>																			
Piemonte . . . . .	51	8	28	3	33	2	38	4	12	1	34	5	27	4	32	5	31	4	25	1
Liguria . . . . .	22	—	8	—	12	1	12	—	7	3	9	—	11	—	3	1	3	—	9	—
Lombardia . . . . .	161	19	83	7	135	3	121	15	76	2	116	16	124	11	69	20	63	10	88	2
Venezia Tridentina . . . . .	814	803	777	768	803	785	746	739	688	688	676	656	416	407	364	360	517	508	934	919
Veneto . . . . .	94	40	99	56	107	43	102	72	31	24	97	47	96	50	57	31	54	32	70	33
Venezia Giulia e Zara . . . . .	92	10	74	14	69	8	12	1	14	4	20	—	42	6	21	1	24	—	29	—
Emilia . . . . .	33	1	13	1	32	4	33	4	12	—	17	2	31	2	18	2	23	2	39	1
Toscana . . . . .	37	1	29	—	26	—	26	2	13	4	30	1	48	1	23	4	18	2	52	2
Marche . . . . .	8	—	3	—	2	—	1	—	2	—	14	7	7	2	8	1	3	—	6	1
Umbria . . . . .	2	—	1	—	1	—	2	1	1	—	4	1	4	1	6	4	9	—	3	—
Lazio . . . . .	85	4	71	1	71	2	30	2	24	—	70	11	70	6	28	7	31	—	63	6
Abruzzi e Molise . . . . .	8	4	7	1	2	—	2	—	—	—	1	1	6	—	7	3	4	—	20	9
Campània . . . . .	29	2	21	1	14	1	15	—	6	—	40	7	30	1	15	—	14	—	59	8
Puglie . . . . .	24	2	11	1	7	—	11	—	4	1	43	4	48	5	31	3	9	1	49	6
Lucania . . . . .	1	1	—	—	1	—	—	—	—	—	—	—	2	—	—	—	1	—	5	—
Calabria . . . . .	1	—	—	—	1	—	2	—	—	—	5	2	6	—	3	3	—	—	3	—
Sicilia . . . . .	12	1	8	1	6	—	5	1	13	1	56	7	33	11	24	2	12	—	39	2
Sardegna . . . . .	—	—	6	—	1	—	—	—	—	—	1	—	—	—	1	1	1	—	—	—
Non indicata . . . . .	114	75	74	65	75	64	50	35	11	9	41	24	52	29	41	24	16	7	26	17
<b>TOTALE . . . . .</b>	<b>1.588</b>	<b>971</b>	<b>1.313</b>	<b>919</b>	<b>1.398</b>	<b>913</b>	<b>1.208</b>	<b>876</b>	<b>914</b>	<b>737</b>	<b>1.274</b>	<b>791</b>	<b>1.053</b>	<b>536</b>	<b>751</b>	<b>472</b>	<b>833</b>	<b>566</b>	<b>1.519</b>	<b>1.007</b>



Segue Tav. 115. — Espatri e rimpatri secondo il mese e la  
(Complesso di lavoratori  
Anno

REGIONI	E S P A T R I																				
	GENNAIO		FEBBRAIO		MARZO		APRILE		MAGGIO		GIUGNO		LUGLIO		AGOSTO		SETTEMBRE		OTTOBRE		
	Totale	di cui presunti definitivi	Totale	di cui presunti definitivi	Totale	di cui presunti definitivi	Totale	di cui presunti definitivi	Totale	di cui presunti definitivi	Totale	di cui presunti definitivi	Totale	di cui presunti definitivi	Totale	di cui presunti definitivi	Totale	di cui presunti definitivi	Totale	di cui presunti definitivi	
1	2	3	4	5	6	7	8	9	10	11	12	13	14	15	16	17	18	19	20	21	
	<b>PAESI CON</b>																				
Piemonte . . . . .	21	7	18	2	20	—	32	4	21	4	28	1	29	5	26	1	15	1	20	1	
Liguria . . . . .	8	3	9	—	12	3	8	—	9	1	8	1	13	—	15	4	8	—	7	—	
Lombardia . . . . .	42	7	58	5	59	8	60	7	53	4	93	6	78	1	71	6	42	4	51	12	
Venezia Tridentina . . . . .	3.567	3.557	646	636	852	835	363	358	546	535	324	309	578	562	245	238	259	252	384	378	
Veneto . . . . .	60	42	20	13	70	48	70	48	88	63	51	25	50	18	55	17	41	22	25	7	
Venezia Giulia e Zara . . . . .	3	—	10	—	18	1	17	—	18	1	28	3	31	1	46	3	12	—	27	2	
Emilia . . . . .	16	—	6	—	14	2	12	—	20	4	22	1	23	—	25	1	26	1	19	1	
Toscana . . . . .	35	7	11	1	25	1	14	—	22	1	26	—	19	—	37	2	29	3	39	—	
Marche . . . . .	9	3	5	2	12	5	4	—	4	—	2	—	3	—	6	2	7	—	6	3	
Umbria . . . . .	7	7	3	1	3	1	3	—	2	—	—	—	4	—	8	—	2	—	12	2	
Lazio . . . . .	26	6	17	5	47	1	26	—	28	—	43	3	43	4	40	—	21	4	29	1	
Abruzzi e Molise . . . . .	7	2	1	—	2	—	3	1	9	2	1	—	37	1	5	3	10	5	3	—	
Campània . . . . .	10	1	19	—	20	1	13	2	23	3	20	—	17	—	24	2	20	—	15	—	
Puglia . . . . .	24	1	12	—	15	—	10	—	24	3	18	7	16	3	27	1	15	—	20	—	
Lucania . . . . .	1	—	1	—	—	—	—	—	1	—	—	—	—	—	3	—	1	—	—	—	
Calabria . . . . .	2	—	4	—	2	1	2	—	3	2	—	—	1	—	12	—	2	—	1	—	
Sicilia . . . . .	6	—	2	—	8	2	8	2	53	18	7	1	10	3	20	1	6	—	12	1	
Sardegna . . . . .	1	—	2	1	2	—	1	—	1	—	—	—	—	—	—	—	1	—	1	—	
Non indicata . . . . .	12	8	17	14	21	13	10	9	12	12	17	10	22	14	28	22	9	5	28	20	
<b>TOTALE . . . . .</b>	<b>3.857</b>	<b>3.651</b>	<b>861</b>	<b>680</b>	<b>1202</b>	<b>922</b>	<b>656</b>	<b>431</b>	<b>937</b>	<b>654</b>	<b>688</b>	<b>367</b>	<b>974</b>	<b>612</b>	<b>693</b>	<b>303</b>	<b>526</b>	<b>297</b>	<b>699</b>	<b>428</b>	
	<b>PAESI TRAN</b>																				
Piemonte . . . . .	—	—	—	—	—	—	—	—	—	—	—	—	—	—	—	—	—	—	—	—	
Liguria . . . . .	—	—	—	—	—	—	—	—	—	—	—	—	—	—	—	—	—	—	—	—	
Lombardia . . . . .	—	—	—	—	—	—	—	—	—	—	—	—	—	—	—	—	—	—	—	—	
Venezia Tridentina . . . . .	—	—	—	—	—	—	—	—	—	—	—	—	—	—	—	—	—	—	—	—	
Veneto . . . . .	—	—	—	—	—	—	—	—	—	—	—	—	—	—	—	—	—	—	—	—	
Venezia Giulia e Zara . . . . .	—	—	—	—	—	—	—	—	—	—	—	—	—	—	—	—	—	—	—	—	
Emilia . . . . .	—	—	—	—	—	—	—	—	—	—	—	—	—	—	—	—	—	—	—	—	
Toscana . . . . .	—	—	—	—	—	—	—	—	—	—	—	—	—	—	—	—	—	—	—	—	
Marche . . . . .	—	—	—	—	—	—	—	—	—	—	—	—	—	—	—	—	—	—	—	—	
Umbria . . . . .	—	—	—	—	—	—	—	—	—	—	—	—	—	—	—	—	—	—	—	—	
Lazio . . . . .	—	—	—	—	—	—	—	—	—	—	—	—	—	—	—	—	—	—	—	—	
Abruzzi e Molise . . . . .	—	—	—	—	—	—	—	—	—	—	—	—	—	—	—	—	—	—	—	—	
Campània . . . . .	—	—	—	—	—	—	—	—	—	—	—	—	—	—	—	—	—	—	—	—	
Puglia . . . . .	—	—	—	—	—	—	—	—	—	—	—	—	—	—	—	—	—	—	—	—	
Lucania . . . . .	—	—	—	—	—	—	—	—	—	—	—	—	—	—	—	—	—	—	—	—	
Calabria . . . . .	—	—	—	—	—	—	—	—	—	—	—	—	—	—	—	—	—	—	—	—	
Sicilia . . . . .	—	—	—	—	—	—	—	—	—	—	—	—	—	—	—	—	—	—	—	—	
Sardegna . . . . .	—	—	—	—	—	—	—	—	—	—	—	—	—	—	—	—	—	—	—	—	
Non indicata . . . . .	—	—	—	—	—	—	—	—	—	—	—	—	—	—	—	—	—	—	—	—	
<b>TOTALE . . . . .</b>	—	—	—	—	—	—	—	—	—	—	—	—	—	—	—	—	—	—	—	—	
	<b>COM</b>																				
Piemonte . . . . .	21	7	18	2	20	—	32	4	21	4	28	1	29	5	26	1	15	1	20	1	
Liguria . . . . .	8	3	9	—	12	3	8	—	9	1	8	1	13	—	15	4	8	—	7	—	
Lombardia . . . . .	42	7	58	5	59	8	60	7	53	4	93	6	78	1	71	6	42	4	51	12	
Venezia Tridentina . . . . .	3.557	3.557	646	636	852	835	363	358	546	535	324	309	578	562	245	238	259	252	384	378	
Veneto . . . . .	60	42	20	13	70	48	70	48	88	63	51	25	50	18	55	17	41	22	25	7	
Venezia Giulia e Zara . . . . .	3	—	10	—	18	1	17	—	18	1	28	3	31	1	46	3	12	—	27	2	
Emilia . . . . .	16	—	6	—	14	2	12	—	20	4	22	1	23	—	25	1	26	1	19	1	
Toscana . . . . .	35	7	11	1	25	1	14	—	22	1	26	—	19	—	37	2	29	3	39	—	
Marche . . . . .	9	3	5	2	12	5	4	—	4	—	2	—	3	—	6	2	7	—	6	3	
Umbria . . . . .	7	7	3	1	3	1	3	—	2	—	—	—	4	—	8	—	2	—	12	2	
Lazio . . . . .	26	6	17	5	47	1	26	—	28	—	43	3	43	4	40	—	21	4	29	1	
Abruzzi e Molise . . . . .	7	2	1	—	2	—	3	1	9	2	1	—	37	1	5	3	10	5	3	—	
Campània . . . . .	10	1	19	—	20	1	13	2	23	3	20	—	17	—	24	2	20	—	15	—	
Puglia . . . . .	24	1	12	—	15	—	10	—	24	3	18	7	16	3	27	1	15	—	20	—	
Lucania . . . . .	1	—	1	—	—	—	—	—	1	—	—	—	—	—	3	—	1	—	—	—	
Calabria . . . . .	2	—	4	—	2	1	2	—	3	2	—	—	1	—	12	—	2	—	1	—	
Sicilia . . . . .	6	—	2	—	8	2	8	2	53	18	7	1	10	3	20	1	6	—	12	1	
Sardegna . . . . .	1	—	2	1	2	—	1	—	1	—	—	—	—	—	—	—	1	—	1	—	
Non indicata . . . . .	12	8	17	14	21	13	10	9	12	12	17	10	22	14	28	22	9	5	28	20	
<b>TOTALE . . . . .</b>	<b>3.857</b>	<b>3.651</b>	<b>861</b>	<b>680</b>	<b>1.202</b>	<b>922</b>	<b>656</b>	<b>431</b>	<b>937</b>	<b>654</b>	<b>688</b>	<b>367</b>	<b>974</b>	<b>612</b>	<b>693</b>	<b>303</b>	<b>526</b>	<b>297</b>	<b>699</b>	<b>428</b>	

loro presunta natura. — Italia e Regioni.  
e di non lavoratori).  
1942

		R I M P A T R I																											
NOVEMBRE		DICEMBRE		GENNAIO		FEBBRAIO		MARZO		APRILE		MAGGIO		GIUGNO		LUGLIO		AGOSTO		SETTEMBRE		OTTOBRE		NOVEMBRE		DICEMBRE			
Totale	di cui presunti definitivi	Totale	di cui presunti definitivi	Totale	di cui presunti definitivi	Totale	di cui presunti definitivi	Totale	di cui presunti definitivi	Totale	di cui presunti definitivi	Totale	di cui presunti definitivi	Totale	di cui presunti definitivi	Totale	di cui presunti definitivi	Totale	di cui presunti definitivi	Totale	di cui presunti definitivi	Totale	di cui presunti definitivi	Totale	di cui presunti definitivi	Totale	di cui presunti definitivi	Totale	di cui presunti definitivi
22	23	24	25	26	27	28	29	30	31	32	33	34	35	36	37	38	39	40	41	42	43	44	45	46	47	48	49		
<b>TINENTALI</b>																													
8	—	5	—	253	243	274	272	563	556	469	466	377	371	330	327	300	292	345	337	312	302	414	408	197	196	176	175		
11	4	—	—	42	42	32	32	74	72	49	49	51	49	44	44	68	67	46	42	46	46	65	65	32	32	34	34		
23	6	11	2	323	301	256	238	482	466	455	439	264	253	193	185	234	221	208	197	198	193	277	265	195	190	143	143		
136	134	89	89	48	47	22	22	56	55	75	73	39	38	70	68	32	30	49	48	22	21	57	54	39	38	38	38		
13	3	1	—	419	417	379	378	1.242	1.230	943	936	601	593	389	384	384	372	294	290	432	431	586	581	450	450	300	300		
4	—	5	—	8	7	18	17	56	53	45	44	46	38	38	34	38	27	17	15	17	14	13	12	12	11	12	12		
8	2	—	—	85	84	55	55	249	244	200	199	196	195	95	92	131	130	102	102	95	94	113	113	54	54	51	51		
25	6	12	1	79	76	70	69	185	182	133	133	108	106	117	115	112	108	133	132	126	122	154	149	66	66	57	57		
—	—	—	—	24	24	44	44	82	81	49	48	68	67	30	29	39	38	18	18	35	35	16	15	4	4	4	4		
—	—	—	—	14	12	18	18	71	70	54	54	37	37	23	23	51	51	24	24	48	48	32	32	2	2	18	18		
12	3	—	—	60	58	30	27	169	162	90	88	84	75	36	31	88	81	76	73	82	80	103	100	55	54	38	38		
3	3	—	—	12	11	38	37	53	53	25	25	42	42	19	19	21	21	28	28	24	24	24	24	15	15	3	3		
13	6	2	—	24	19	22	22	44	42	24	22	41	39	23	21	44	42	10	9	30	30	42	42	12	12	15	15		
13	13	—	—	28	28	7	6	47	46	18	17	6	5	17	17	22	21	10	10	11	11	18	18	3	3	11	11		
2	1	—	—	—	—	3	3	1	—	—	—	—	—	—	—	5	5	2	2	5	5	2	2	7	7	—	—		
1	1	—	—	6	6	11	11	21	21	24	24	22	22	10	10	25	25	7	7	2	2	27	27	1	1	—	—		
13	10	3	2	19	19	23	23	33	33	20	20	32	30	19	19	29	29	34	33	30	30	29	28	8	7	2	2		
4	4	—	—	10	10	19	19	49	49	26	26	23	23	21	21	11	11	41	41	23	23	56	56	14	14	23	23		
4	3	—	—	11	8	11	10	36	25	14	11	7	6	6	1	17	8	8	3	8	3	9	—	2	—	1	1		
<b>293</b>	<b>199</b>	<b>129</b>	<b>94</b>	<b>1.465</b>	<b>1.412</b>	<b>1.332</b>	<b>1.303</b>	<b>3.513</b>	<b>3.441</b>	<b>2.713</b>	<b>2.674</b>	<b>2.044</b>	<b>1.989</b>	<b>1.485</b>	<b>1.445</b>	<b>1.648</b>	<b>1.576</b>	<b>1.455</b>	<b>1.414</b>	<b>1.543</b>	<b>1.511</b>	<b>2.042</b>	<b>1.996</b>	<b>1.161</b>	<b>1.149</b>	<b>926</b>	<b>925</b>		
<b>SOCEANICI</b>																													
—	—	—	—	—	—	—	—	—	—	—	—	—	—	9	9	—	—	8	8	—	—	11	11	—	—	—	—		
—	—	—	—	—	—	—	—	—	—	—	—	—	—	13	13	—	—	30	30	—	—	65	65	—	—	—	—		
—	—	—	—	—	—	—	—	—	—	—	—	—	—	21	21	—	—	6	6	—	—	21	21	—	—	—	—		
—	—	—	—	—	—	—	—	—	—	—	—	—	—	2	2	—	—	—	—	—	—	—	—	—	—	—	—		
—	—	—	—	—	—	—	—	—	—	—	—	—	—	5	5	—	—	—	—	—	—	8	8	—	—	—	—		
—	—	—	—	—	—	—	—	—	—	—	—	—	—	1	1	—	—	4	4	—	—	4	4	—	—	—	—		
—	—	—	—	—	—	—	—	—	—	—	—	—	—	8	8	—	—	5	5	—	—	16	16	—	—	—	—		
—	—	—	—	—	—	—	—	—	—	—	—	—	—	5	5	—	—	5	5	—	—	12	12	—	—	—	—		
—	—	—	—	—	—	—	—	—	—	—	—	—	—	3	3	—	—	4	4	—	—	3	3	—	—	—	—		
—	—	—	—	—	—	—	—	—	—	—	—	—	—	—	—	—	—	1	1	—	—	1	1	—	—	—	—		
—	—	—	—	—	—	—	—	—	—	—	—	—	—	220	220	—	—	4	4	—	—	93	93	—	—	—	—		
—	—	—	—	—	—	—	—	—	—	—	—	—	—	1	1	—	—	—	—	—	—	—	—	—	—	—	—		
—	—	—	—	—	—	—	—	—	—	—	—	—	—	7	7	—	—	10	10	—	—	27	27	—	—	—	—		
—	—	—	—	—	—	—	—	—	—	—	—	—	—	5	5	—	—	9	9	—	—	13	13	—	—	—	—		
—	—	—	—	—	—	—	—	—	—	—	—	—	—	—	—	—	—	4	4	—	—	7	7	—	—	—	—		
—	—	—	—	—	—	—	—	—	—	—	—	—	—	12	12	—	—	1	1	—	—	5	5	—	—	—	—		
—	—	—	—	—	—	—	—	—	—	—	—	—	—	7	7	—	—	—	—	—	—	6	6	—	—	—	—		
—	—	—	—	—	—	—	—	—	—	—	—	—	—	—	—	—	—	—	—	—	—	—	—	—	—	—	—		
—	—	—	—	—	—	—	—	—	—	—	—	—	—	69	69	—	—	—	—	—	—	2	2	—	—	—	—		
—	—	—	—	—	—	—	—	—	—	—	—	—	—	<b>289</b>	<b>289</b>	—	—	—	—	—	—	<b>294</b>	<b>294</b>	—	—	—	—		
—	—	—	—	—	—	—	—	—	—	—	—	—	—	<b>316</b>	<b>316</b>	—	—	—	—	—	—	<b>294</b>	<b>294</b>	—	—	—	—		
<b>PLESSO</b>																													
8	—	5	—	253	243	274	272	563	556	469	466	377	371	339	336	300	292	353	345	312	302	425	419	197	196	176	175		
11	4	—	—	42	42	32	32	74	72	49	49	51	49	57	57	68	67	76	72	46	46	130	130	32	32	34	34		
23	6	11	2	323	301	256	238	482	466	455	439	264	253	214	206	234	221	214	203	198	193	298	286	195	190	143	143		
136	134	89	89	48	47	22	22	56	55	75	73	39	38	72	70	32	30	49	48	22	21	57	54	39	38	38	38		
13	3	1	—	419	417	379	378	1.242	1.230	943	936	601	593	394	389	384	372	296	292	432	431	594	589	450	450	300	300		
4	—	5	—	8	7	18	17	56	53	45	44	46	38	39	35	38	27	21	19	17	14	17	16	12	11	12	12		
8	2	—	—	85	84	55	55	249	244	200	199	196	195	103	100	131	130	107	107	95	94	129	129	54	54	51	51		
25	6	12	1	79	76	70	69	185	182	133	133	108	106	122	120	112	108	138	137	126	122	166	161	66	66	57	57		
—	—	—	—	24	24	44	44	82	81	49	48	68	67	32	32	39	38	22	22	35	35	19	18	4	4	4	4		
—	—	—	—	14	12	18	18	71	70	54	54	37	37	23	23	51	51	25	25	48	48	33	33	2	2	18	18		
12	3	—	—	60	58	30	27	169	162	90	88	304	295	128	123	88	81	80	77	82	80	196	193	55	54	38	38		
3	3	—	—	12	11	38	37	53	53	25	25	42	42	20	20	21	21	28	28	24	24	24	24	15	15	3	3		
13	6	2	—	24	19	22	22	44	42	24	22	41	39	30	28	44	42	20	19	30	30	69	69	12	12	15	15		
13	13	—	—	28	28	7	6	47	46	18	17	6	5	22	22	22	21	19	19	11	11	31	31	3	3	11	11		
2	1	—	—	—	—	3	3	1	—	—	—	—	—	5	5	2	2	9	9	2	2	14	14	—	—	—	—		
1	1	—	—	6	6	11	11	21	21	24	24	22	22	22	22	25	25	8	8	2	2	32	32	1	1	—	—		
13	10	3	2	19	19	23																							

TAV. 416. — Espatri e rimpatri presunti definitivi e temporanei di lavoratori e non lavoratori secondo l'età ed il sesso. — Italia. Anno 1941

E T À	E S P A T R I				R I M P A T R I				E T À	E S P A T R I				R I M P A T R I				
	Totale		di cui presunti definitivi		Totale		di cui presunti definitivi			Totale		di cui presunti definitivi		Totale		di cui presunti definitivi		
	MF	M	MF	M	MF	M	MF	M		MF	M	MF	M	MF	M	MF	M	
1	2	3	4	5	6	7	8	9	10	11	12	13	14	15	16	17	18	
Meno di 1 anno . . . . .	113	61	100	52	475	253	470	250	45	anni . . . . .	206	130	121	70	793	474	752	449
1 anno . . . . .	166	83	149	77	783	422	778	422	46	" . . . . .	202	136	101	55	678	425	647	404
2 anni . . . . .	175	87	149	75	895	455	892	453	47	" . . . . .	205	144	109	71	665	411	636	394
3 " . . . . .	183	89	168	85	879	448	874	445	48	" . . . . .	173	105	78	40	618	403	593	390
4 " . . . . .	170	93	151	78	857	458	852	455	49	" . . . . .	173	119	97	57	581	393	566	384
<b>0-4</b> " . . . . .	<b>807</b>	<b>413</b>	<b>717</b>	<b>367</b>	<b>3.889</b>	<b>2.036</b>	<b>3.866</b>	<b>2.025</b>	<b>45-49</b> " . . . . .	<b>959</b>	<b>634</b>	<b>506</b>	<b>293</b>	<b>3.335</b>	<b>2.106</b>	<b>3.194</b>	<b>2.021</b>	
5 " . . . . .	183	94	168	89	936	499	935	498	50	" . . . . .	168	114	82	48	525	335	505	319
6 " . . . . .	173	74	159	70	977	507	974	506	51	" . . . . .	182	110	104	57	458	308	428	291
7 " . . . . .	167	78	158	75	1.066	556	1.059	550	52	" . . . . .	143	79	84	43	476	310	447	289
8 " . . . . .	186	99	170	91	1.048	539	1.042	537	53	" . . . . .	149	91	77	41	474	326	445	308
9 " . . . . .	176	83	163	76	1.024	518	1.021	517	54	" . . . . .	146	85	78	39	381	251	344	227
<b>5-9</b> " . . . . .	<b>885</b>	<b>428</b>	<b>818</b>	<b>401</b>	<b>5.051</b>	<b>2.619</b>	<b>5.031</b>	<b>2.608</b>	<b>50-54</b> " . . . . .	<b>788</b>	<b>479</b>	<b>425</b>	<b>228</b>	<b>2.314</b>	<b>1.530</b>	<b>2.169</b>	<b>1.434</b>	
10 " . . . . .	187	97	177	93	987	543	986	542	55	" . . . . .	150	100	86	46	350	222	331	211
11 " . . . . .	180	91	164	85	1.081	556	1.078	555	56	" . . . . .	131	79	80	42	355	239	342	228
12 " . . . . .	177	102	165	94	997	533	995	533	57	" . . . . .	115	77	66	36	318	207	303	197
13 " . . . . .	188	102	170	89	1.053	546	1.048	543	58	" . . . . .	99	61	61	35	287	184	279	178
14 " . . . . .	202	97	187	88	1.101	574	1.094	570	59	" . . . . .	93	63	45	25	245	171	216	151
<b>10-14</b> " . . . . .	<b>934</b>	<b>489</b>	<b>863</b>	<b>449</b>	<b>5.219</b>	<b>2.752</b>	<b>5.201</b>	<b>2.743</b>	<b>55-59</b> " . . . . .	<b>588</b>	<b>380</b>	<b>338</b>	<b>184</b>	<b>1.555</b>	<b>1.023</b>	<b>1.471</b>	<b>965</b>	
15 " . . . . .	243	118	222	106	1.027	456	1.011	449	60	" . . . . .	97	53	53	22	258	182	246	173
16 " . . . . .	234	122	195	94	977	467	966	461	61	" . . . . .	110	71	73	44	218	132	200	121
17 " . . . . .	277	157	223	121	836	440	816	425	62	" . . . . .	99	70	67	43	195	120	185	113
18 " . . . . .	272	142	201	104	784	412	758	396	63	" . . . . .	88	54	62	34	201	114	197	111
19 " . . . . .	257	136	199	99	608	317	582	302	64	" . . . . .	81	53	52	28	225	144	217	138
<b>15-19</b> " . . . . .	<b>1.283</b>	<b>675</b>	<b>1.040</b>	<b>524</b>	<b>4.232</b>	<b>2.092</b>	<b>4.133</b>	<b>2.033</b>	<b>60-64</b> " . . . . .	<b>475</b>	<b>301</b>	<b>307</b>	<b>171</b>	<b>1.097</b>	<b>692</b>	<b>1.045</b>	<b>656</b>	
20 " . . . . .	256	120	200	96	580	313	553	299	65	" . . . . .	95	55	65	32	198	123	188	115
21 " . . . . .	245	112	181	92	478	238	456	225	66	" . . . . .	65	33	47	21	172	109	165	105
22 " . . . . .	156	78	117	66	246	106	236	103	67	" . . . . .	63	30	43	17	156	83	150	82
23 " . . . . .	169	80	118	62	252	121	235	114	68	" . . . . .	40	23	32	17	151	85	142	78
24 " . . . . .	151	74	113	61	235	91	216	85	69	" . . . . .	48	21	35	14	105	64	103	64
<b>20-24</b> " . . . . .	<b>977</b>	<b>464</b>	<b>729</b>	<b>377</b>	<b>1.791</b>	<b>869</b>	<b>1.696</b>	<b>826</b>	<b>65-69</b> " . . . . .	<b>311</b>	<b>162</b>	<b>222</b>	<b>101</b>	<b>782</b>	<b>464</b>	<b>748</b>	<b>444</b>	
25 " . . . . .	179	78	111	57	371	148	351	138	70	" . . . . .	38	21	31	18	135	70	134	69
26 " . . . . .	222	117	125	67	452	194	427	184	71	" . . . . .	29	14	25	12	109	61	105	59
27 " . . . . .	241	112	155	72	512	181	485	174	72	" . . . . .	38	23	28	17	80	43	74	38
28 " . . . . .	284	129	188	78	530	229	494	210	73	" . . . . .	37	18	29	15	64	30	62	30
29 " . . . . .	232	102	151	61	561	227	527	210	74	" . . . . .	31	16	26	13	67	45	67	45
<b>25-29</b> " . . . . .	<b>1.158</b>	<b>538</b>	<b>730</b>	<b>335</b>	<b>2.426</b>	<b>979</b>	<b>2.284</b>	<b>916</b>	<b>70-74</b> " . . . . .	<b>173</b>	<b>92</b>	<b>139</b>	<b>75</b>	<b>455</b>	<b>249</b>	<b>442</b>	<b>241</b>	
30 " . . . . .	261	117	147	62	620	245	593	234	75	" . . . . .	29	17	27	15	61	37	61	37
31 " . . . . .	260	155	141	86	704	310	677	294	76	" . . . . .	22	11	18	9	49	23	48	23
32 " . . . . .	266	153	138	67	839	416	803	394	77	" . . . . .	20	11	20	11	34	14	34	14
33 " . . . . .	294	157	156	71	964	525	928	505	78	" . . . . .	19	8	12	4	51	22	48	20
34 " . . . . .	2.4	136	138	59	1.034	575	995	544	79	" . . . . .	10	4	8	3	37	19	37	19
<b>30-34</b> " . . . . .	<b>1.345</b>	<b>718</b>	<b>720</b>	<b>345</b>	<b>4.161</b>	<b>2.071</b>	<b>3.996</b>	<b>1.971</b>	<b>75-79</b> " . . . . .	<b>100</b>	<b>51</b>	<b>85</b>	<b>42</b>	<b>232</b>	<b>115</b>	<b>228</b>	<b>113</b>	
35 " . . . . .	252	143	143	70	1.089	586	1.058	569	80-84	" . . . . .	62	29	52	21	74	30	73	29
36 " . . . . .	280	169	150	80	1.066	559	1.020	530	Non	indicata } Minori di 15 anni (1) . . . . . Maggiori di 15 anni . . . . .	3	2	—	—	270	162	267	162
37 " . . . . .	270	151	135	62	1.104	611	1.062	583	142		100	53	42	1.629	277	1.602	256	
38 " . . . . .	286	170	143	70	1.070	597	1.029	572	TOTALE . . . . .	13.548	7.503	9.085	4.630	49.187	26.280	47.752	25.429	
39 " . . . . .	266	154	145	71	1.161	684	1.123	664										
<b>35-39</b> " . . . . .	<b>1.354</b>	<b>787</b>	<b>716</b>	<b>353</b>	<b>5.490</b>	<b>3.037</b>	<b>5.292</b>	<b>2.918</b>										
40 " . . . . .	277	179	143	68	1.245	737	1.208	712										
41 " . . . . .	239	147	131	69	1.152	698	1.123	683										
42 " . . . . .	230	146	114	62	988	598	960	584										
43 " . . . . .	234	146	123	66	918	568	877	547										
44 " . . . . .	224	143	114	57	882	576	846	542										
<b>40-44</b> " . . . . .	<b>1.204</b>	<b>761</b>	<b>625</b>	<b>322</b>	<b>5.185</b>	<b>3.177</b>	<b>5.014</b>	<b>3.068</b>										

(1) Sono classificate in questo gruppo le persone la cui età è indicata con la parola generica di « minore » e le persone iscritte sullo stesso passaporto del titolare e per le quali non è indicata l'età poichè le norme vigenti in materia di rilascio di passaporti prescrivono che solo alle persone di età superiore ai 15 anni deve essere rilasciato il passaporto individuale ad esse intestato, ad eccezione della donna coniugata che può essere iscritta sul passaporto del marito.

Segue Tav. 116. — Espatri e rimpatri presunti definitivi e temporanei di lavoratori e non lavoratori secondo l'età ed il sesso. — Italia. Anno 1942

E T À	E S P A T R I				R I M P A T R I				E T À	E S P A T R I				R I M P A T R I				
	Totale		di cui presunti definitivi		Totale		di cui presunti definitivi			Totale		di cui presunti definitivi		Totale		di cui presunti definitivi		
	MF	M	MF	M	MF	M	MF	M		MF	M	MF	M	MF	M	MF	M	
1	2	3	4	5	6	7	8	9	10	11	12	13	14	15	16	17	18	
Meno di l'anno . . . . .	64	38	56	32	174	92	174	92	45	anni . . . . .	140	73	85	40	359	208	358	207
1 anno . . . . .	100	44	83	36	254	137	252	136	46	" . . . . .	149	85	91	46	387	227	377	220
2 " . . . . .	119	55	97	44	320	174	318	172	47	" . . . . .	146	83	91	40	346	213	342	210
3 " . . . . .	129	63	104	48	323	174	322	173	48	" . . . . .	117	64	76	39	294	178	283	172
4 " . . . . .	109	61	89	46	312	164	309	162	49	" . . . . .	112	62	78	39	265	148	259	144
<b>0-4</b> " . . . . .	<b>521</b>	<b>261</b>	<b>429</b>	<b>206</b>	<b>1.383</b>	<b>741</b>	<b>1.375</b>	<b>735</b>	<b>45-49</b>	" . . . . .	<b>664</b>	<b>367</b>	<b>421</b>	<b>204</b>	<b>1.651</b>	<b>974</b>	<b>1.619</b>	<b>953</b>
5 " . . . . .	106	54	83	39	368	185	368	185	50	" . . . . .	100	47	60	23	257	167	247	162
6 " . . . . .	108	54	89	46	336	181	336	181	51	" . . . . .	87	49	50	24	228	150	216	142
7 " . . . . .	123	62	102	52	370	194	370	194	52	" . . . . .	105	51	64	24	224	131	212	125
8 " . . . . .	121	73	107	65	367	178	364	175	53	" . . . . .	118	67	71	34	221	143	216	141
9 " . . . . .	117	66	98	56	407	221	404	218	54	" . . . . .	97	57	59	34	226	134	215	129
<b>5-9</b> " . . . . .	<b>575</b>	<b>309</b>	<b>479</b>	<b>258</b>	<b>1.848</b>	<b>959</b>	<b>1.842</b>	<b>953</b>	<b>50-54</b>	" . . . . .	<b>507</b>	<b>271</b>	<b>304</b>	<b>139</b>	<b>1.156</b>	<b>725</b>	<b>1.106</b>	<b>699</b>
10 " . . . . .	123	69	113	63	380	184	380	184	55	" . . . . .	85	50	49	27	180	113	169	107
11 " . . . . .	132	80	115	70	412	210	411	210	56	" . . . . .	107	52	73	36	181	115	173	109
12 " . . . . .	115	57	99	47	374	212	374	212	57	" . . . . .	83	43	45	20	166	114	164	112
13 " . . . . .	135	77	119	66	404	212	403	211	58	" . . . . .	69	30	39	15	169	108	164	106
14 " . . . . .	136	75	118	67	419	217	417	216	59	" . . . . .	106	50	73	31	132	82	127	80
<b>10-14</b> " . . . . .	<b>641</b>	<b>358</b>	<b>564</b>	<b>313</b>	<b>1.989</b>	<b>1.035</b>	<b>1.985</b>	<b>1.033</b>	<b>55-59</b>	" . . . . .	<b>450</b>	<b>225</b>	<b>279</b>	<b>129</b>	<b>828</b>	<b>532</b>	<b>797</b>	<b>514</b>
15 " . . . . .	123	54	90	38	402	195	395	192	60	" . . . . .	75	37	49	22	127	84	122	81
16 " . . . . .	157	84	122	66	383	185	382	185	61	" . . . . .	92	47	57	26	134	90	125	83
17 " . . . . .	196	92	153	73	367	193	365	191	62	" . . . . .	72	36	46	19	112	71	104	66
18 " . . . . .	171	94	127	69	338	171	328	165	63	" . . . . .	57	29	38	16	111	75	105	72
19 " . . . . .	250	167	218	156	323	157	318	155	64	" . . . . .	64	35	50	28	103	63	101	61
<b>15-19</b> " . . . . .	<b>897</b>	<b>491</b>	<b>710</b>	<b>402</b>	<b>1.813</b>	<b>901</b>	<b>1.788</b>	<b>888</b>	<b>60-64</b>	" . . . . .	<b>360</b>	<b>184</b>	<b>240</b>	<b>111</b>	<b>587</b>	<b>383</b>	<b>557</b>	<b>363</b>
20 " . . . . .	368	264	316	249	551	405	541	399	65	" . . . . .	68	45	38	23	97	56	90	52
21 " . . . . .	331	224	276	206	741	596	731	591	66	" . . . . .	77	36	60	24	97	61	90	58
22 " . . . . .	281	185	237	175	601	479	596	478	67	" . . . . .	43	24	32	18	73	37	71	35
23 " . . . . .	241	166	203	158	335	263	329	262	68	" . . . . .	46	18	37	13	59	29	57	29
24 " . . . . .	213	135	158	126	298	232	293	231	69	" . . . . .	49	25	42	21	62	38	61	37
<b>20-24</b> " . . . . .	<b>1.434</b>	<b>974</b>	<b>1.190</b>	<b>914</b>	<b>2.526</b>	<b>1.975</b>	<b>2.490</b>	<b>1.961</b>	<b>65-69</b>	" . . . . .	<b>283</b>	<b>148</b>	<b>209</b>	<b>99</b>	<b>388</b>	<b>221</b>	<b>369</b>	<b>211</b>
25 " . . . . .	210	160	174	146	162	103	160	103	70	" . . . . .	34	18	30	15	54	31	54	31
26 " . . . . .	271	186	229	178	138	53	127	48	71	" . . . . .	34	20	30	17	56	27	53	26
27 " . . . . .	417	314	357	290	153	61	138	56	72	" . . . . .	34	19	27	12	56	32	55	32
28 " . . . . .	383	274	319	254	175	75	170	73	73	" . . . . .	27	15	23	14	40	22	37	20
29 " . . . . .	366	248	292	220	216	93	207	88	74	" . . . . .	26	15	23	13	40	28	37	27
<b>25-29</b> " . . . . .	<b>1.647</b>	<b>1.182</b>	<b>1.371</b>	<b>1.088</b>	<b>844</b>	<b>385</b>	<b>802</b>	<b>368</b>	<b>70-74</b>	" . . . . .	<b>155</b>	<b>87</b>	<b>133</b>	<b>71</b>	<b>246</b>	<b>140</b>	<b>236</b>	<b>136</b>
30 " . . . . .	353	246	280	211	228	83	215	81	75	" . . . . .	25	10	21	8	33	14	33	14
31 " . . . . .	297	178	233	150	272	121	258	114	76	" . . . . .	19	8	17	8	19	13	19	13
32 " . . . . .	292	194	219	160	285	127	277	123	77	" . . . . .	14	10	10	7	25	13	24	12
33 " . . . . .	284	190	211	152	358	170	346	164	78	" . . . . .	19	6	15	5	20	11	20	11
34 " . . . . .	213	116	153	87	455	235	442	227	79	" . . . . .	13	8	12	7	11	6	11	6
<b>30-34</b> " . . . . .	<b>1.439</b>	<b>924</b>	<b>1.096</b>	<b>760</b>	<b>1.598</b>	<b>736</b>	<b>1.538</b>	<b>709</b>	<b>75-79</b>	" . . . . .	<b>90</b>	<b>42</b>	<b>75</b>	<b>35</b>	<b>108</b>	<b>57</b>	<b>107</b>	<b>56</b>
35 " . . . . .	190	102	116	60	450	255	440	249	80-84	" . . . . .	<b>45</b>	<b>21</b>	<b>40</b>	<b>16</b>	<b>41</b>	<b>21</b>	<b>41</b>	<b>21</b>
36 " . . . . .	182	88	123	58	431	219	421	217	Non	indicata	8	4	2	2	142	85	141	85
37 " . . . . .	189	100	114	56	484	294	472	286	Maggiori di 15		54	27	11	8	716	449	705	445
38 " . . . . .	204	102	116	51	443	260	434	253	anni . . . . .									
39 " . . . . .	159	76	95	40	441	246	430	245										
<b>35-39</b> " . . . . .	<b>924</b>	<b>468</b>	<b>564</b>	<b>265</b>	<b>2.249</b>	<b>1.274</b>	<b>2.197</b>	<b>1.250</b>										
40 " . . . . .	163	85	106	50	463	283	445	269										
41 " . . . . .	178	97	106	51	441	282	427	270										
42 " . . . . .	168	92	108	56	460	266	443	261										
43 " . . . . .	152	80	100	52	445	280	434	273										
44 " . . . . .	160	90	101	50	400	250	386	243										
<b>40-44</b> " . . . . .	<b>821</b>	<b>444</b>	<b>521</b>	<b>259</b>	<b>2.209</b>	<b>1.361</b>	<b>2.135</b>	<b>1.316</b>	<b>TOTALE . . . . .</b>		<b>11.515</b>	<b>6.787</b>	<b>8.638</b>	<b>5.279</b>	<b>22.322</b>	<b>12.954</b>	<b>21.830</b>	<b>12.696</b>

(1) Cfr. la corrispondente nota a pagina precedente.

TAV. 117. — **Espatri e rimpatri secondo la destinazione o provenienza con distinzione, per i coniugati, della loro presunta natura. — Italia e Regioni.**  
(Complesso di lavoratori e di non lavoratori).

Anno 1941

REGIONI	ESPATRI						RIMPATRI					
	COMPLESSO		CONIUGATI				COMPLESSO		CONIUGATI			
			Totale		di cui presunti definitivi				Totale		di cui presunti definitivi	
	MF	M	MF	M	MF	M	MF	M	MF	M	MF	M
1	2	3	4	5	6	7	8	9	10	11	12	13
<b>PAESI CONTINENTALI</b>												
Piemonte . . . . .	339	212	200	138	30	12	8.376	4.498	3.965	2.033	3.894	1.991
Liguria . . . . .	113	77	67	48	2	1	1.476	820	659	361	645	351
Lombardia . . . . .	1.105	776	670	492	73	40	7.349	4.101	3.269	1.734	3.091	1.630
Venezia Tridentina . . . . .	7.767	3.992	2.308	1.186	2.237	1.146	1.325	655	571	255	550	238
Veneto . . . . .	1.010	539	453	252	219	103	15.523	7.972	6.813	3.192	6.723	3.137
Venezia Giulia e Zara . . . . .	426	236	247	141	26	13	871	472	391	212	301	151
Emilia . . . . .	291	174	170	105	11	2	2.736	1.459	1.222	616	1.203	603
Toscana . . . . .	334	192	208	126	15	3	2.856	1.482	1.314	654	1.286	633
Marche . . . . .	67	38	38	21	6	1	567	309	255	128	250	124
Umbria . . . . .	42	25	26	18	2	1	597	316	277	134	272	131
Lazio . . . . .	600	407	341	241	25	6	1.930	997	845	436	755	377
Abruzzi e Molise . . . . .	73	38	47	26	14	5	516	293	220	115	211	108
Campània . . . . .	271	176	127	73	11	5	913	502	384	203	345	185
Puglie . . . . .	288	155	151	95	17	6	1.024	545	376	195	352	176
Lucania . . . . .	15	7	6	4	—	—	63	37	24	15	23	14
Calabria . . . . .	27	17	13	7	3	1	358	210	161	97	156	92
Sicilia . . . . .	228	131	136	86	13	5	701	414	321	188	300	172
Sardegna . . . . .	12	7	8	5	—	—	655	369	250	134	249	133
Non indicata . . . . .	538	303	274	161	198	107	904	503	347	165	243	107
<b>TOTALE . . . . .</b>	<b>13.546</b>	<b>7.502</b>	<b>5.490</b>	<b>3.225</b>	<b>2.902</b>	<b>1.457</b>	<b>48.740</b>	<b>25.954</b>	<b>21.664</b>	<b>10.867</b>	<b>20.849</b>	<b>10.353</b>
<b>PAESI TRANSOCEANICI</b>												
Piemonte . . . . .	—	—	—	—	—	—	72	51	49	37	49	37
Liguria . . . . .	—	—	—	—	—	—	9	7	8	6	8	6
Lombardia . . . . .	—	—	—	—	—	—	49	42	32	28	32	28
Venezia Tridentina . . . . .	—	—	—	—	—	—	9	6	4	2	4	2
Veneto . . . . .	—	—	—	—	—	—	110	85	78	60	78	60
Venezia Giulia e Zara . . . . .	—	—	—	—	—	—	36	33	14	12	14	12
Emilia . . . . .	—	—	—	—	—	—	10	7	7	5	7	5
Toscana . . . . .	—	—	—	—	—	—	10	8	5	3	5	3
Marche . . . . .	—	—	—	—	—	—	10	6	6	5	6	5
Umbria . . . . .	—	—	—	—	—	—	2	1	2	1	2	1
Lazio . . . . .	—	—	—	—	—	—	40	22	29	15	29	15
Abruzzi e Molise . . . . .	—	—	—	—	—	—	9	7	7	5	7	5
Campània . . . . .	2	1	2	1	2	1	49	28	24	14	24	14
Puglie . . . . .	—	—	—	—	—	—	18	12	11	8	11	8
Lucania . . . . .	—	—	—	—	—	—	3	3	3	3	3	3
Calabria . . . . .	—	—	—	—	—	—	—	—	—	—	—	—
Sicilia . . . . .	—	—	—	—	—	—	8	5	4	2	4	2
Sardegna . . . . .	—	—	—	—	—	—	1	1	1	1	1	1
Non indicata . . . . .	—	—	—	—	—	—	2	2	2	2	2	2
<b>TOTALE . . . . .</b>	<b>2</b>	<b>1</b>	<b>2</b>	<b>1</b>	<b>2</b>	<b>1</b>	<b>447</b>	<b>326</b>	<b>286</b>	<b>209</b>	<b>286</b>	<b>209</b>
<b>COMPLESSO</b>												
Piemonte . . . . .	339	212	200	138	30	12	8.448	4.549	4.014	2.070	3.943	2.028
Liguria . . . . .	113	77	67	48	2	1	1.485	827	667	367	653	357
Lombardia . . . . .	1.105	776	670	492	73	40	7.398	4.143	3.301	1.762	3.123	1.658
Venezia Tridentina . . . . .	7.767	3.992	2.308	1.186	2.237	1.146	1.334	661	575	257	554	240
Veneto . . . . .	1.010	539	453	252	219	103	15.633	8.057	6.891	3.252	6.801	3.197
Venezia Giulia e Zara . . . . .	426	236	247	141	26	13	907	505	405	224	315	163
Emilia . . . . .	291	174	170	105	11	2	2.746	1.466	1.229	621	1.210	608
Toscana . . . . .	334	192	208	126	15	3	2.866	1.490	1.319	657	1.291	636
Marche . . . . .	67	38	38	21	6	1	577	315	261	133	256	129
Umbria . . . . .	42	25	26	18	2	1	599	317	279	135	274	132
Lazio . . . . .	600	407	341	241	25	6	1.970	1.019	874	451	784	392
Abruzzi e Molise . . . . .	73	38	47	26	14	5	525	300	227	120	218	113
Campània . . . . .	273	177	129	74	13	6	962	530	408	217	369	199
Puglie . . . . .	288	155	151	95	17	6	1.042	557	387	203	363	184
Lucania . . . . .	15	7	6	4	—	—	66	40	27	18	26	17
Calabria . . . . .	27	17	13	7	3	1	358	210	161	97	156	92
Sicilia . . . . .	228	131	136	86	13	5	709	419	325	190	304	174
Sardegna . . . . .	12	7	8	5	—	—	656	370	251	135	250	134
Non indicata . . . . .	538	303	274	161	198	107	906	505	349	167	245	109
<b>TOTALE . . . . .</b>	<b>13.548</b>	<b>7.503</b>	<b>5.492</b>	<b>3.226</b>	<b>2.904</b>	<b>1.458</b>	<b>49.187</b>	<b>25.280</b>	<b>21.950</b>	<b>11.076</b>	<b>21.135</b>	<b>10.562</b>

Segue Tav. 117. — Espatri e rimpatri secondo la destinazione o provenienza con distinzione, per i coniugati, della loro presunta natura. — Italia e Regioni.  
(Complesso di lavoratori e di non lavoratori).  
Anno 1942

REGIONI	ESPATRI						RIMPATRI					
	COMPLESSO		CONIUGATI				COMPLESSO		CONIUGATI			
			Totale		di cui presunti definitivi				Totale		di cui presunti definitivi	
	MF	M	MF	M	MF	M	MF	M	MF	M	MF	M
1	2	3	4	5	6	7	8	9	10	11	12	13
<b>PAESI CONTINENTALI</b>												
Piemonte . . . . .	243	133	145	81	16	8	4.010	2.235	1.821	949	1.784	934
Liguria . . . . .	108	63	67	37	6	3	583	321	272	147	266	143
Lombardia . . . . .	641	338	403	238	39	17	3.228	1.867	1.338	690	1.248	637
Venezia Tridentina . . . . .	7.989	5.002	2.026	1.022	1.975	1.001	547	295	209	98	203	97
Veneto . . . . .	544	267	256	127	109	48	6.419	3.700	2.426	1.169	2.390	1.150
Venezia Giulia e Zara . . . . .	219	114	145	82	9	5	320	194	155	90	129	73
Emilia . . . . .	191	80	128	52	8	3	1.426	819	591	291	583	286
Toscana . . . . .	294	142	168	87	12	3	1.340	734	573	292	555	280
Marche . . . . .	58	21	32	13	7	2	413	251	148	74	143	70
Umbria . . . . .	44	20	18	5	3	—	392	234	156	75	155	74
Lazio . . . . .	333	193	192	109	14	1	911	549	355	198	327	177
Abruzzi e Molise . . . . .	81	52	60	40	10	1	304	195	101	49	100	48
Campània . . . . .	196	106	111	55	10	2	331	210	132	75	123	70
Puglie . . . . .	194	81	96	30	12	2	198	107	80	42	78	41
Lucania . . . . .	9	2	6	1	—	—	25	18	10	5	10	5
Calàbria . . . . .	30	14	14	5	1	—	156	92	61	36	61	36
Sicilia . . . . .	148	72	97	48	23	7	278	176	101	53	97	50
Sardegna . . . . .	13	7	9	4	4	—	316	191	114	61	114	61
Non indicata . . . . .	180	80	90	35	71	24	130	85	58	25	25	15
<b>TOTALE . . . . .</b>	<b>11.515</b>	<b>6.787</b>	<b>4.063</b>	<b>2.071</b>	<b>2.329</b>	<b>1.127</b>	<b>21.327</b>	<b>12.273</b>	<b>8.701</b>	<b>4.419</b>	<b>8.391</b>	<b>4.247</b>
<b>PAESI TRANSOCEANICI</b>												
Piemonte . . . . .	—	—	—	—	—	—	28	24	17	14	17	14
Liguria . . . . .	—	—	—	—	—	—	108	94	59	52	59	52
Lombardia . . . . .	—	—	—	—	—	—	48	32	24	14	24	14
Venezia Tridentina . . . . .	—	—	—	—	—	—	2	1	2	1	2	1
Veneto . . . . .	—	—	—	—	—	—	15	12	7	5	7	5
Venezia Giulia e Zara . . . . .	—	—	—	—	—	—	9	9	5	5	5	5
Emilia . . . . .	—	—	—	—	—	—	29	16	9	7	9	7
Toscana . . . . .	—	—	—	—	—	—	22	13	10	7	10	7
Marche . . . . .	—	—	—	—	—	—	10	9	6	5	6	5
Umbria . . . . .	—	—	—	—	—	—	2	2	1	1	1	1
Lazio . . . . .	—	—	—	—	—	—	409	242	180	98	180	98
Abruzzi e Molise . . . . .	—	—	—	—	—	—	1	1	—	—	—	—
Campània . . . . .	—	—	—	—	—	—	44	35	27	23	27	23
Puglie . . . . .	—	—	—	—	—	—	27	26	19	18	19	18
Lucania . . . . .	—	—	—	—	—	—	11	9	7	5	7	5
Calàbria . . . . .	—	—	—	—	—	—	18	13	8	6	8	6
Sicilia . . . . .	—	—	—	—	—	—	16	9	12	7	12	7
Sardegna . . . . .	—	—	—	—	—	—	—	—	—	—	—	—
Non indicata . . . . .	—	—	—	—	—	—	196	134	79	43	79	43
<b>TOTALE . . . . .</b>	<b>—</b>	<b>—</b>	<b>—</b>	<b>—</b>	<b>—</b>	<b>—</b>	<b>995</b>	<b>681</b>	<b>472</b>	<b>311</b>	<b>472</b>	<b>311</b>
<b>COMPLESSO</b>												
Piemonte . . . . .	243	133	145	81	16	8	4.038	2.259	1.838	963	1.801	948
Liguria . . . . .	108	63	67	37	6	3	691	415	331	199	325	195
Lombardia . . . . .	641	338	403	238	39	17	3.276	1.899	1.362	704	1.272	651
Venezia Tridentina . . . . .	7.989	5.002	2.026	1.022	1.975	1.001	549	296	211	99	205	98
Veneto . . . . .	544	267	256	127	109	48	6.434	3.712	2.433	1.174	2.397	1.155
Venezia Giulia e Zara . . . . .	219	114	145	82	9	5	329	203	160	95	134	78
Emilia . . . . .	191	80	128	52	8	3	1.455	835	600	298	592	293
Toscana . . . . .	294	142	168	87	12	3	1.362	747	583	299	565	287
Marche . . . . .	58	21	32	13	7	2	423	260	154	79	149	75
Umbria . . . . .	44	20	18	5	3	—	394	236	157	76	156	75
Lazio . . . . .	333	193	192	109	14	1	1.320	791	535	296	507	275
Abruzzi e Molise . . . . .	81	52	60	40	10	1	305	196	101	49	100	48
Campània . . . . .	196	106	111	55	10	2	375	245	159	98	150	93
Puglie . . . . .	194	81	96	30	12	2	225	133	99	60	97	59
Lucania . . . . .	9	2	6	1	—	—	36	27	17	10	17	10
Calàbria . . . . .	30	14	14	5	1	—	174	105	69	42	69	42
Sicilia . . . . .	148	72	97	48	23	7	294	185	113	60	109	57
Sardegna . . . . .	13	7	9	4	4	—	316	191	114	61	114	61
Non indicata . . . . .	180	80	90	35	71	24	326	219	137	68	104	58
<b>TOTALE . . . . .</b>	<b>11.515</b>	<b>6.787</b>	<b>4.063</b>	<b>2.071</b>	<b>2.329</b>	<b>1.127</b>	<b>22.322</b>	<b>12.954</b>	<b>9.173</b>	<b>4.730</b>	<b>8.863</b>	<b>4.558</b>

TAV. 118. — **Lavoratori e non lavoratori secondo i gruppi di età, lo stato Anno**

GRUPPI DI ETÀ	E S P A T R I																			
	CONTINENTALI E TRANSOCEANICI (1)																			
	COMPLESSO				CELIBI E NUBILI				CONIUGATI				VEDOVI				STATO CIVILE IGNOTO			
	Totale		di cui presunti definitivi		Totale		di cui presunti definitivi		Totale		di cui presunti definitivi		Totale		di cui presunti definitivi		Totale		di cui presunti definitivi	
	MF	M	MF	M	MF	M	MF	M	MF	M	MF	M	MF	M	MF	M	MF	M	MF	M
1	2	3	4	5	6	7	8	9	10	11	12	13	14	15	16	17	18	19	20	21
	<b>LAVO</b>																			
Meno di 15 anni . . . . .	2.284	1.146	2.272	1.140	2.284	1.146	2.272	1.140	—	—	—	—	—	—	—	—	—	—	—	—
15 anni . . . . .	166	77	162	74	166	77	162	74	—	—	—	—	—	—	—	—	—	—	—	—
16-17 » . . . . .	364	179	350	172	362	179	348	172	2	—	2	—	—	—	—	—	—	—	—	—
18-19 » . . . . .	358	170	347	166	349	169	338	165	8	—	8	—	—	—	—	—	1	1	1	1
20-24 » . . . . .	737	363	678	345	672	356	617	342	59	6	56	3	—	—	—	—	6	1	5	—
25-29 » . . . . .	796	361	676	301	548	277	462	238	232	79	206	60	3	—	2	—	13	5	6	3
30-34 » . . . . .	807	401	665	310	395	199	331	172	390	190	324	135	6	1	6	1	16	11	4	2
35-39 » . . . . .	757	391	638	298	241	120	209	104	488	256	408	185	13	4	13	4	15	11	8	5
40-44 » . . . . .	648	357	552	278	141	87	127	83	487	263	411	192	9	1	9	1	11	6	5	2
45-49 » . . . . .	500	298	435	243	89	46	75	40	384	241	339	197	18	3	17	3	9	8	4	3
50-54 » . . . . .	398	218	343	171	63	38	57	36	296	166	248	122	34	12	34	12	5	2	4	1
55-59 » . . . . .	305	166	268	136	43	23	41	23	216	125	189	102	39	11	35	8	7	7	3	3
60-64 » . . . . .	276	164	238	129	40	24	39	23	190	127	157	96	44	11	42	10	2	2	—	—
65-ω . . . . .	379	172	358	153	79	38	76	35	157	95	145	83	138	36	133	33	5	3	4	2
Maggiori di 15 anni di età non ind.	34	18	10	3	10	3	1	1	10	6	4	1	—	—	—	—	14	9	5	1
15-ω . . . . .	6.525	3.335	5.720	2.779	3.198	1.636	2.883	1.508	2.919	1.554	2.497	1.176	304	79	291	72	104	66	49	23
TOTALE . . . . .	8.809	4.481	7.992	3.919	5.482	2.782	5.155	2.648	2.919	1.554	2.497	1.176	304	79	291	72	104	66	49	23
	<b>NON LAVO</b>																			
Meno di 15 anni . . . . .	345	186	126	77	345	186	126	77	—	—	—	—	—	—	—	—	—	—	—	—
15 anni . . . . .	77	41	60	32	77	41	60	32	—	—	—	—	—	—	—	—	—	—	—	—
16-17 » . . . . .	147	100	68	43	146	100	68	43	1	—	—	—	—	—	—	—	—	—	—	—
18-19 » . . . . .	171	108	53	37	164	107	53	37	6	—	—	—	—	—	—	—	1	1	—	—
20-24 » . . . . .	240	101	51	32	170	96	48	32	67	4	3	—	—	—	—	—	3	1	—	—
25-29 » . . . . .	362	177	54	34	179	112	34	23	166	55	19	10	1	—	—	—	16	10	1	1
30-34 » . . . . .	538	317	55	35	154	107	27	20	343	176	25	13	3	1	1	1	38	33	2	1
35-39 » . . . . .	597	396	78	55	136	88	34	21	423	276	38	29	5	2	2	1	33	30	4	4
40-44 » . . . . .	556	404	73	44	91	61	15	9	420	313	53	32	14	3	2	—	31	27	3	3
45-49 » . . . . .	459	336	71	50	55	36	9	7	358	258	55	38	11	7	4	2	35	35	3	3
50-54 » . . . . .	390	261	82	57	32	22	9	6	294	209	60	48	35	4	11	2	29	26	2	1
55-59 » . . . . .	283	214	70	48	36	27	12	8	197	157	46	33	27	9	7	3	23	21	5	4
60-64 » . . . . .	199	137	69	42	23	14	10	6	143	110	45	31	25	5	11	2	8	8	3	3
65-ω . . . . .	267	162	140	86	37	19	28	13	130	99	58	46	88	32	48	21	12	12	6	6
Maggiori di 15 anni di età non ind.	108	82	43	39	9	2	1	—	25	15	5	2	3	—	—	—	71	65	37	37
15-ω . . . . .	4.394	2.836	967	634	1.309	832	408	257	2.573	1.672	407	282	212	63	86	32	300	269	66	63
TOTALE . . . . .	4.739	3.022	1.093	711	1.654	1.018	534	334	2.573	1.672	407	282	212	63	86	32	300	269	66	63
	<b>COM</b>																			
Meno di 15 anni . . . . .	2.629	1.332	2.398	1.217	2.629	1.332	2.398	1.217	—	—	—	—	—	—	—	—	—	—	—	—
15 anni . . . . .	243	118	222	106	243	118	222	106	—	—	—	—	—	—	—	—	—	—	—	—
16-17 » . . . . .	511	279	418	215	508	279	416	215	3	—	2	—	—	—	—	—	2	2	1	1
18-19 » . . . . .	529	278	400	203	513	276	391	202	14	—	8	—	—	—	—	—	9	2	5	—
20-24 » . . . . .	977	464	729	377	842	452	665	374	126	10	59	3	—	—	—	—	29	15	7	4
25-29 » . . . . .	1.158	538	730	335	727	389	496	261	398	134	225	70	4	—	2	—	54	44	6	3
30-34 » . . . . .	1.345	718	720	345	549	306	358	192	733	366	349	148	9	2	7	2	48	41	12	9
35-39 » . . . . .	1.354	787	716	353	377	208	243	125	911	532	446	214	18	6	15	5	44	43	7	6
40-44 » . . . . .	1.204	761	625	322	232	148	142	92	907	576	464	224	23	4	11	1	42	33	8	5
45-49 » . . . . .	959	634	506	293	144	82	84	47	742	499	394	235	29	10	21	5	44	43	7	6
50-54 » . . . . .	788	479	425	228	95	60	66	42	590	375	308	170	69	16	45	14	34	28	6	2
55-59 » . . . . .	588	380	338	184	79	50	53	31	413	282	235	135	66	20	42	11	30	28	8	7
60-64 » . . . . .	475	301	307	171	63	38	49	29	333	237	202	127	69	16	53	12	10	10	3	2
65-ω » . . . . .	646	334	498	239	116	57	104	48	287	194	203	129	226	68	181	54	17	15	10	8
Maggiori di 15 anni di età non ind.	142	100	53	42	19	5	2	1	35	21	9	3	3	—	—	—	85	74	42	38
15-ω . . . . .	10.919	6.171	6.687	3.413	4.507	2.468	3.291	1.765	5.492	3.226	2.904	1.458	516	142	377	104	404	335	115	81
TOTALE . . . . .	13.548	7.503	9.085	4.630	7.136	3.660	5.689	2.982	5.492	3.226	2.904	1.458	516	142	377	104	404	335	115	81

(1) Di cui due maschi coniugati non lavoratori, per paesi transoceanici.  
 (2) I rimpatri da Paesi Transoceanici sono presunti definitivi.

civile, il sesso e la presunta natura dell'espatrio o del rimpatrio. — Italia.

1941

R I M P A T R I																							
CONTINENTALI E TRANSOCEANICI																				TRANSOCEANICI (2)			
COMPLESSO				CELIBI E NUBILI				CONIUGATI				VEDOVI				STATO CIVILE IGNOTO				COMPLESSO		di cui CONIUGATI	
Totale		di cui presunti definitivi		Totale		di cui presunti definitivi		Totale		di cui presunti definitivi		Totale		di cui presunti definitivi		Totale		di cui presunti definitivi		MF	M	MF	M
MF	M	MF	M	MF	M	MF	M	MF	M	MF	M	MF	M	MF	M	MF	M	MF	M	MF	M		
22	23	24	25	26	27	28	29	30	31	32	33	34	35	36	37	38	39	40	41	42	43	44	45
<b>RATORI</b>																							
14.068	7.370	14.026	7.350	14.068	7.370	14.026	7.350	—	—	—	—	—	—	—	—	—	—	—	—	47	26	—	—
982	435	976	434	980	435	974	434	2	—	—	2	—	—	—	—	—	—	—	—	3	1	—	—
1.740	865	1.723	855	1.731	865	1.714	855	7	—	—	7	—	—	—	—	—	—	—	—	4	3	—	—
1.305	680	1.292	675	1.248	664	1.237	660	48	11	46	10	1	—	1	—	8	5	8	5	7	4	—	—
1.625	779	1.584	773	1.208	672	1.181	667	330	54	316	53	2	1	2	1	85	52	85	52	7	4	—	—
2.186	847	2.100	824	696	448	657	434	1.298	286	1.261	278	15	2	14	2	177	111	168	110	28	12	16	2
3.833	1.866	3.753	1.834	702	538	677	532	2.834	1.125	2.784	1.101	53	9	52	9	244	194	240	192	67	54	46	34
5.110	2.795	5.016	2.754	586	467	570	458	4.121	2.045	4.053	2.018	101	27	98	26	302	256	295	252	57	49	47	39
4.804	2.911	4.734	2.886	446	360	440	359	3.952	2.282	3.891	2.260	116	37	116	37	290	232	287	230	47	38	43	35
3.020	1.889	2.945	1.863	240	175	230	173	2.461	1.511	2.403	1.489	116	36	114	36	203	167	198	165	28	24	27	23
2.054	1.332	1.984	1.299	172	123	170	122	1.580	1.017	1.523	988	125	50	119	50	177	142	172	139	21	17	18	15
1.403	909	1.366	890	111	87	109	87	1.063	687	1.031	668	127	47	124	47	102	88	102	88	8	8	8	8
985	611	963	600	71	53	70	53	650	445	634	435	170	48	166	47	94	65	93	65	12	9	6	4
1.420	768	1.397	760	97	69	96	69	733	473	718	466	489	162	483	161	101	64	100	64	6	5	3	2
1.531	221	1.523	217	75	32	74	32	1.277	85	1.272	81	8	—	7	—	171	104	170	104	—	—	—	—
<b>31.998</b>	<b>16.908</b>	<b>31.356</b>	<b>16.664</b>	<b>8.363</b>	<b>4.988</b>	<b>8.199</b>	<b>4.935</b>	<b>20.356</b>	<b>10.021</b>	<b>19.941</b>	<b>9.847</b>	<b>1.323</b>	<b>419</b>	<b>1.296</b>	<b>416</b>	<b>1.956</b>	<b>1.480</b>	<b>1.920</b>	<b>1.466</b>	<b>295</b>	<b>228</b>	<b>214</b>	<b>162</b>
<b>46.066</b>	<b>24.278</b>	<b>45.382</b>	<b>24.014</b>	<b>22.431</b>	<b>12.358</b>	<b>22.225</b>	<b>12.285</b>	<b>20.356</b>	<b>10.021</b>	<b>19.941</b>	<b>9.847</b>	<b>1.323</b>	<b>419</b>	<b>1.296</b>	<b>416</b>	<b>1.956</b>	<b>1.480</b>	<b>1.920</b>	<b>1.466</b>	<b>342</b>	<b>254</b>	<b>214</b>	<b>162</b>
<b>RATORI</b>																							
361	199	339	189	361	199	339	189	—	—	—	—	—	—	—	—	—	—	—	—	17	13	—	—
45	21	35	15	45	21	35	15	—	—	—	—	—	—	—	—	—	—	—	—	—	—	—	—
73	42	59	31	73	42	59	31	—	—	—	—	—	—	—	—	—	—	—	—	1	1	—	—
87	49	48	23	85	48	46	22	—	—	—	—	—	—	—	—	—	—	—	—	—	—	—	—
166	90	112	53	125	79	77	43	31	4	26	4	1	1	—	—	9	6	9	6	4	1	2	—
240	132	184	92	115	71	89	52	92	33	65	15	1	1	1	1	32	27	29	24	3	1	2	—
328	205	243	137	95	62	65	39	193	112	144	72	2	—	2	—	38	31	32	26	15	7	14	6
380	242	276	164	79	46	47	29	273	176	204	117	6	1	5	1	22	19	20	17	16	11	16	11
381	266	280	182	64	34	38	17	274	199	208	139	7	1	5	1	36	32	29	25	18	14	17	13
315	217	249	158	39	18	33	15	255	183	201	132	6	2	4	1	15	14	11	10	13	11	12	11
260	198	185	135	34	22	24	14	187	144	133	98	9	5	5	3	30	27	23	20	5	3	4	2
152	114	105	74	20	10	15	5	104	84	71	55	10	3	7	3	18	17	12	11	3	2	2	2
112	81	82	56	18	8	14	6	72	56	52	39	12	7	10	5	10	10	6	6	5	3	1	—
123	90	94	67	6	3	5	2	65	52	46	36	34	20	29	18	18	15	14	11	5	5	2	2
98	56	79	39	10	8	3	3	48	12	44	8	2	1	2	1	38	35	30	27	—	—	—	—
<b>2.760</b>	<b>1.803</b>	<b>2.031</b>	<b>1.226</b>	<b>898</b>	<b>472</b>	<b>550</b>	<b>293</b>	<b>1.594</b>	<b>1.055</b>	<b>1.194</b>	<b>715</b>	<b>90</b>	<b>42</b>	<b>70</b>	<b>34</b>	<b>268</b>	<b>234</b>	<b>217</b>	<b>184</b>	<b>88</b>	<b>59</b>	<b>72</b>	<b>47</b>
<b>3.121</b>	<b>2.002</b>	<b>2.370</b>	<b>1.415</b>	<b>1.169</b>	<b>671</b>	<b>889</b>	<b>482</b>	<b>1.594</b>	<b>1.055</b>	<b>1.194</b>	<b>715</b>	<b>90</b>	<b>42</b>	<b>70</b>	<b>34</b>	<b>268</b>	<b>234</b>	<b>217</b>	<b>184</b>	<b>105</b>	<b>72</b>	<b>72</b>	<b>47</b>
<b>PLESSO</b>																							
14.429	7.569	14.365	7.539	14.429	7.569	14.365	7.539	—	—	—	—	—	—	—	—	—	—	—	—	64	39	—	—
1.027	456	1.011	449	1.025	456	1.009	449	2	—	—	2	—	—	—	—	—	—	—	—	3	1	—	—
1.813	907	1.782	886	1.804	907	1.773	886	7	—	—	7	—	—	—	—	—	—	—	—	5	4	—	—
1.392	729	1.340	698	1.333	712	1.283	682	48	11	46	10	1	—	1	—	10	6	10	6	7	4	—	—
1.791	869	1.696	826	1.333	751	1.258	710	361	58	342	57	3	2	2	1	94	58	94	58	11	5	2	—
2.426	979	2.284	916	811	519	746	486	1.390	319	1.326	293	16	3	15	3	209	138	197	134	31	13	18	2
4.161	2.071	3.996	1.971	797	600	742	571	3.027	1.237	2.928	1.173	55	9	54	9	282	225	272	218	82	61	60	40
5.490	3.037	5.292	2.918	665	513	617	487	4.394	2.221	4.257	2.135	107	—	103	27	324	275	315	269	73	60	63	50
5.185	3.177	5.014	3.068	510	394	478	376	4.226	2.481	4.099	2.399	123	38	121	38	326	264	316	255	65	52	60	48
3.335	2.106	3.194	2.021	279	193	263	188	2.716	1.694	2.604	1.621	122	38	118	37	218	181	209	175	41	35	39	34
2.314	1.530	2.169	1.434	206	145	194	136	1.767	1.161	1.656	1.086	134	55	124	53	207	169	195	159	26	20	22	17
1.555	1.023	1.471	964	131	97	124	92	1.167	771	1.102	723	137	50	131	50	120	105	114	99	11	10	10	10
1.097	692	1.045	656	89	61	84	59	722	501	686	474	182	55	176	52	104	75	99	71	17	12	7	4
1.543	858	1.491	827	103	72	101	71	798	525	764	502	523	182	512	179	119	79	114	75	11	10	5	4
1.629	277	1.602	256	85	40	77	35	1.325	97	1.316	89	10	1	9	1	209	139	200	131	—	—	—	—
<b>34.758</b>	<b>18.711</b>	<b>33.387</b>	<b>17.890</b>	<b>9.171</b>	<b>5.460</b>	<b>8.749</b>	<b>5.228</b>	<b>21.950</b>	<b>11.076</b>	<b>21.135</b>	<b>10.562</b>	<b>1.413</b>	<b>461</b>	<b>1.366</b>	<b>450</b>	<b>2.224</b>	<b>1.714</b>	<b>2.137</b>	<b>1.650</b>	<b>383</b>	<b>287</b>	<b>286</b>	<b>209</b>
<b>49.187</b>	<b>26.280</b>	<b>47.752</b>	<b>25.429</b>	<b>23.600</b>	<b>13.029</b>	<b>23.114</b>	<b>12.767</b>	<b>21.950</b>	<b>11.076</b>	<b>21.135</b>	<b>10.562</b>	<b>1.413</b>	<b>461</b>	<b>1.3</b>									

Segue: Tav. 118. — Lavoratori e non lavoratori secondo i gruppi di età, lo stato civile, Anno

GRUPPI DI ETÀ	E S P A T R I																			
	CONTINENTALI E TRANSOCEANICI (1)																			
	COMPLESSO				CELIBI E NUBILI				CONIUGATI				VEDOVI				STATO CIVILE IGNOTO			
	Totale		di cui presunti definitivi		Totale		di cui presunti definitivi		Totale		di cui presunti definitivi		Totale		di cui presunti definitivi		Totale		di cui presunti definitivi	
	MF	M	MF	M	MF	M	MF	M	MF	M	MF	M	MF	M	MF	M	MF	M	MF	M
1	2	3	4	5	6	7	8	9	10	11	12	13	14	15	16	17	18	19	20	21
	<b>LAVO</b>																			
Meno di 15 anni . . . . .	1.435	763	1.427	757	1.435	763	1.427	757	—	—	—	—	—	—	—	—	—	—	—	—
15 anni . . . . .	72	33	70	32	72	33	70	32	—	—	—	—	—	—	—	—	—	—	—	—
16-17 " . . . . .	241	118	238	117	241	118	238	117	—	—	—	—	—	—	—	—	—	—	—	—
18-19 " . . . . .	322	206	308	201	319	205	306	201	3	1	2	—	—	—	—	—	—	—	—	—
20-24 " . . . . .	1.445	855	1.111	849	1.097	849	1.068	843	46	6	42	6	2	—	1	—	—	—	—	—
25-29 " . . . . .	1.355	1.068	1.300	1.037	1.183	996	1.148	979	169	69	152	58	—	—	—	—	3	3	—	—
30-34 " . . . . .	1.107	760	1.038	716	747	598	723	591	357	161	312	124	3	1	3	1	—	—	—	—
35-39 " . . . . .	586	292	513	230	196	94	186	89	373	189	315	136	14	6	12	5	3	3	—	—
40-44 " . . . . .	508	253	474	226	147	67	139	64	346	184	320	160	15	2	15	2	—	—	—	—
45-49 " . . . . .	409	206	371	172	98	42	95	41	295	160	261	128	15	3	14	2	1	1	1	1
50-54 " . . . . .	288	134	265	119	53	22	49	21	209	106	193	92	24	4	21	4	2	2	2	2
55-59 " . . . . .	248	113	228	97	41	19	40	18	160	87	145	73	46	7	42	6	1	—	1	—
60-64 " . . . . .	194	79	187	74	32	15	31	15	116	55	111	50	46	9	45	9	—	—	—	—
65-ω . . . . .	325	147	313	135	49	31	49	31	168	90	156	78	107	26	107	26	1	—	1	—
Maggiori di 15 anni di età non ind.	11	8	7	4	3	2	3	2	6	4	3	1	—	—	—	—	2	2	1	1
15-ω . . . . .	6.811	4.272	6.423	4.009	4.278	3.091	4.145	3.044	2.248	1.112	2.012	906	272	58	260	55	13	11	6	4
TOTALE . . . . .	8.246	5.035	7.850	4.766	5.713	3.854	5.572	3.801	2.248	1.112	2.012	906	272	58	260	55	13	11	6	4
	<b>NON LAVO</b>																			
Meno di 15 anni . . . . .	310	169	47	22	310	169	47	22	—	—	—	—	—	—	—	—	—	—	—	—
15 anni . . . . .	51	21	20	6	51	21	20	6	—	—	—	—	—	—	—	—	—	—	—	—
16-17 " . . . . .	112	58	37	22	109	58	37	22	3	—	—	—	—	—	—	—	—	—	—	—
18-19 " . . . . .	99	55	37	24	96	55	37	24	3	—	—	—	—	—	—	—	—	—	—	—
20-24 " . . . . .	289	119	79	65	208	117	77	65	80	2	2	—	—	—	—	—	1	—	—	—
25-29 " . . . . .	292	114	71	51	143	85	59	46	145	28	12	5	1	—	—	—	3	1	—	—
30-34 " . . . . .	332	164	58	44	106	71	39	30	223	92	19	14	3	1	—	—	—	—	—	—
35-39 " . . . . .	338	176	51	35	54	34	15	8	272	132	34	25	4	2	2	2	8	8	—	—
40-44 " . . . . .	313	191	47	33	58	32	14	10	248	155	32	23	4	2	1	—	3	2	—	—
45-49 " . . . . .	255	161	50	32	28	18	13	9	215	137	34	22	10	4	3	1	2	2	—	—
50-54 " . . . . .	219	137	39	20	22	16	4	1	180	117	32	19	15	2	3	—	2	2	—	—
55-59 " . . . . .	202	112	51	32	8	5	2	2	155	95	41	27	37	10	8	3	2	2	—	—
60-64 " . . . . .	166	105	53	37	24	18	7	4	121	82	39	30	20	4	7	3	1	1	—	—
65-ω . . . . .	248	151	144	86	26	12	19	9	139	108	71	55	81	30	54	22	2	1	—	—
Maggiori di 15 anni di età non ind.	43	19	4	4	6	4	1	1	31	11	1	1	2	1	—	—	4	3	2	2
15-ω . . . . .	2.959	1.583	741	491	939	546	344	237	1.815	959	317	221	177	56	78	31	28	22	2	2
TOTALE . . . . .	3.269	1.752	788	513	1.249	715	391	259	1.815	959	317	221	177	56	78	31	28	22	2	2
	<b>COM</b>																			
Meno di 15 anni . . . . .	1.745	932	1.474	779	1.745	932	1.474	779	—	—	—	—	—	—	—	—	—	—	—	—
15 anni . . . . .	123	54	90	38	123	54	90	38	—	—	—	—	—	—	—	—	—	—	—	—
16-17 " . . . . .	353	176	275	139	350	176	275	139	3	—	—	—	—	—	—	—	—	—	—	—
18-19 " . . . . .	421	261	345	225	415	260	343	225	6	1	2	—	—	—	—	—	—	—	—	—
20-24 " . . . . .	1.434	974	1.190	914	1.305	966	1.145	908	126	8	44	6	2	—	1	—	1	—	—	—
25-29 " . . . . .	1.647	1.182	1.371	1.088	1.326	1.081	1.207	1.025	314	97	164	63	1	—	—	—	6	4	—	—
30-34 " . . . . .	1.439	924	1.096	760	853	669	762	621	580	253	331	138	6	2	3	1	—	—	—	—
35-39 " . . . . .	924	468	564	265	250	128	201	97	645	321	349	161	18	8	14	7	11	11	—	—
40-44 " . . . . .	821	444	521	259	205	99	153	74	594	339	352	183	19	4	16	2	3	2	—	—
45-49 " . . . . .	664	367	421	204	126	60	108	50	510	297	295	150	25	7	17	3	3	3	1	1
50-54 " . . . . .	507	271	304	139	75	38	53	22	389	223	225	111	39	6	24	4	4	4	2	2
55-59 " . . . . .	450	225	279	129	49	24	42	20	315	182	186	100	83	17	50	9	3	2	1	—
60-64 " . . . . .	360	184	240	111	56	33	38	19	237	137	150	80	66	13	52	12	1	1	—	—
65-ω . . . . .	573	298	457	221	75	43	68	40	307	198	227	133	188	56	161	48	3	1	1	—
Maggiori di 15 anni di età non ind.	54	27	11	8	9	6	4	3	37	15	4	2	2	1	—	—	6	5	3	3
15-ω . . . . .	9.770	5.855	7.164	4.500	5.217	3.637	4.489	3.281	4.063	2.071	2.329	1.127	449	114	338	86	41	33	8	6
TOTALE . . . . .	11.515	6.787	8.638	5.279	6.962	4.569	5.963	4.060	4.063	2.071	2.329	1.127	449	114	338	86	41	33	8	6

(1) Nell'anno 1942 si sono verificati espatri esclusivamente per Paesi continentali. (2) I rimpatri da Paesi transoceanici sono presunti definitivi.

il sesso e la presunta natura dell'espatrio o del rimpatrio. — Italia.  
1942

R I M P A T R I																							
CONTINENTALI E TRANSOCEANICI																				TRANSOCEANICI (2)			
COMPLESSO				CELIBI E NUBILI				CONIUGATI				VEDOVI				STATO CIVILE IGNOTO				COMPLESSO		di cui CONIUGATI	
Totale		di cui presunti definitivi		Totale		di cui presunti definitivi		Totale		di cui presunti definitivi		Totale		di cui presunti definitivi		Totale		di cui presunti definitivi		MF	M	MF	M
MF	M	MF	M	MF	M	MF	M	MF	M	MF	M	MF	M	MF	M	MF	M	MF	M	MF	M	MF	M
22	23	24	25	26	27	28	29	30	31	32	33	34	35	36	37	38	39	40	41	42	43	44	45
<b>RATORI.</b>																							
5.117	2.681	5.101	2.669	5.117	2.681	5.101	2.669	—	—	—	—	—	—	—	—	—	—	—	—	26	11	—	—
376	179	376	179	375	179	375	179	1	—	1	—	—	—	—	—	—	—	—	—	—	—	—	
716	358	715	358	712	358	711	358	4	—	4	—	—	—	—	—	—	—	—	—	—	—	—	
624	311	617	309	609	309	602	307	15	2	15	2	—	—	—	—	—	—	—	—	—	—	—	
2.462	1.950	2.438	1.945	2.267	1.908	2.252	1.903	180	30	171	30	3	—	3	—	12	12	12	12	4	—	—	—
778	351	749	344	340	244	327	239	399	80	383	78	10	2	10	2	29	25	29	25	2	2	1	1
1.502	693	1.462	682	301	231	284	226	1.070	363	1.049	357	24	2	23	2	107	97	106	97	25	18	14	11
2.118	1.195	2.082	1.184	370	321	357	319	1.559	732	1.536	723	55	17	55	17	134	125	134	125	21	18	17	15
2.047	1.234	2.011	1.225	282	239	277	239	1.592	870	1.561	861	72	28	72	28	101	97	101	97	20	20	11	11
1.497	867	1.483	861	160	116	159	116	1.187	670	1.174	664	93	27	93	27	57	54	57	54	14	14	14	14
1.048	643	1.023	637	114	96	109	96	808	482	790	476	87	28	85	28	39	37	39	37	15	14	13	13
754	478	738	471	80	66	78	64	555	351	545	346	81	28	77	28	38	33	38	33	24	23	17	17
532	341	519	335	44	38	42	37	356	248	346	244	116	40	115	39	16	15	16	15	16	16	15	15
727	400	704	391	65	44	62	43	402	263	385	255	255	89	252	89	5	4	5	4	6	2	4	1
237	139	230	138	62	26	61	26	74	31	70	31	3	—	2	—	98	82	97	81	188	121	56	29
15.418	9.139	15.147	9.059	5.781	4.175	5.696	4.152	8.202	4.122	8.030	4.067	799	261	787	260	636	581	634	580	335	248	162	127
20.535	11.820	20.248	11.728	10.898	6.856	10.797	6.821	8.202	4.122	8.030	4.067	799	261	787	260	636	581	634	580	361	259	162	127
<b>RATORI.</b>																							
245	139	242	137	245	139	242	137	—	—	—	—	—	—	—	—	—	—	—	—	107	66	—	—
26	16	19	13	26	16	19	13	—	—	—	—	—	—	—	—	—	—	—	—	—	—	—	—
34	20	32	18	34	20	32	18	—	—	—	—	—	—	—	—	—	—	—	—	—	—	—	—
37	17	29	11	35	17	27	11	2	—	2	—	—	—	—	—	—	—	—	—	—	—	—	—
64	25	52	16	52	23	40	14	12	2	12	2	—	—	—	—	—	—	—	—	4	3	1	1
66	34	53	24	35	21	30	18	29	12	22	6	1	—	1	—	1	1	—	—	3	3	—	—
96	43	76	27	32	16	22	8	61	24	53	18	2	2	1	1	1	1	—	—	10	5	10	5
131	79	115	66	19	14	19	14	108	61	93	49	2	2	1	1	2	2	2	2	15	15	15	15
162	127	124	91	21	20	16	15	136	102	103	71	2	2	2	2	3	3	3	3	11	11	7	7
154	107	136	92	10	7	10	7	136	96	119	82	7	3	6	2	1	1	1	1	18	18	17	17
108	82	83	62	11	8	10	8	91	71	67	51	5	3	5	3	1	—	1	—	8	7	6	6
74	54	59	43	11	8	10	8	60	45	46	34	3	1	3	1	—	—	—	—	—	—	—	—
55	42	38	28	9	9	5	5	41	31	28	21	5	2	5	2	—	—	—	—	2	2	2	2
56	39	49	33	3	1	2	1	32	24	28	20	20	13	19	12	1	1	—	—	—	—	—	—
479	310	475	307	117	85	117	85	263	140	260	137	1	—	—	—	98	85	98	85	456	292	252	131
1.542	995	1.340	831	415	265	359	225	971	608	833	491	48	28	43	24	108	94	105	91	527	356	310	184
1.787	1.134	1.582	968	660	404	601	362	971	608	833	491	48	28	43	24	108	94	105	91	634	422	310	184
<b>PLESSO.</b>																							
5.362	2.820	5.343	2.806	5.362	2.820	5.343	2.806	—	—	—	—	—	—	—	—	—	—	—	—	133	77	—	—
402	195	395	192	401	195	394	192	1	—	1	—	—	—	—	—	—	—	—	—	—	—	—	—
750	378	747	376	746	378	743	376	4	—	4	—	—	—	—	—	—	—	—	—	—	—	—	—
661	328	646	320	644	326	629	318	17	2	17	2	—	—	—	—	—	—	—	—	—	—	—	—
2.526	1.975	2.490	1.961	2.319	1.931	2.292	1.917	192	32	183	32	3	—	3	—	12	12	12	12	8	3	1	1
844	385	802	368	375	265	357	257	428	92	405	84	11	2	11	2	30	26	29	25	5	5	1	1
1.598	736	1.538	709	333	247	306	234	1.131	387	1.102	375	26	4	24	3	108	98	106	97	35	23	24	16
2.249	1.274	2.197	1.250	389	335	376	333	1.667	793	1.629	772	57	19	56	18	136	127	136	127	36	33	32	30
2.209	1.361	2.135	1.316	303	259	293	254	1.728	972	1.664	932	74	30	74	30	104	100	104	100	31	31	18	18
1.651	974	1.619	953	170	123	169	123	1.323	766	1.293	746	100	30	99	29	58	55	58	55	32	32	31	31
1.156	725	1.106	699	125	104	119	104	899	553	857	527	92	31	90	31	40	37	40	37	23	21	19	19
828	532	797	514	91	74	88	72	615	396	591	380	84	29	80	29	38	33	38	33	24	23	17	17
587	383	557	363	53	47	47	42	397	279	374	265	121	42	120	41	16	15	16	15	18	18	17	17
783	439	753	424	68	45	64	44	434	287	413	275	275	102	271	101	6	5	5	4	6	2	4	1
716	449	705	445	179	111	178	111	337	171	330	168	4	—	2	—	196	167	195	166	644	413	308	160
16.960	10.134	16.487	9.890	6.196	4.440	6.055	4.377	9.173	4.730	8.863	4.558	847	289	830	284	744	675	739	671	862	604	472	311
22.322	12.954	21.830	12.696	11.558	7.260	11.398	7.183	9.173	4.730	8.863	4.558	847	289	830	284	744	675	739	671	995	681	472	311



lavoratori, in età di 15 anni e più, secondo la professione o condizione. — Italia e Regioni.

1941

CONDIZIONI NON PROFESSIONALI		PROFESSIONE O CONDIZIONE IGNOTA		R I M P A T R I																			
				AGRICOLTORI DI OGNI SPECIE		INDUSTRIE MECCANICHE, METALLURGICHE, ECC.		COSTRUZIONI EDILIZIE, IDRAULICHE E STRADALI		MANOVALI, BRACCANTI, ECC.		ALTRE INDUSTRIE		OPERAI NON SPECIFICATI		PERSONE DI SERVIZIO E DI FATICA		ALTRE PROFESSIONI		CONDIZIONI NON PROFESSIONALI		PROFESSIONE O CONDIZIONE IGNOTA	
				Totale	di cui presunti definitivi	Totale	di cui presunti definitivi	Totale	di cui presunti definitivi	Totale	di cui presunti definitivi	Totale	di cui presunti definitivi	Totale	di cui presunti definitivi	Totale	di cui presunti definitivi	Totale	di cui presunti definitivi	Totale	di cui presunti definitivi	Totale	di cui presunti definitivi
18	19	20	21	22	23	24	25	26	27	28	29	30	31	32	33	34	35	36	37	38	39	40	41
<b>TINENTALI</b>																							
70	22	1	—	855	853	385	384	594	589	350	350	691	683	262	262	297	290	456	405	2.389	2.355	12	12
25	2	1	—	103	103	84	84	58	58	45	45	91	91	75	73	86	84	196	179	426	425	3	3
242	43	3	1	678	676	245	240	521	502	300	298	415	394	462	446	134	111	432	333	1.914	1.821	13	12
2.061	2.024	31	31	53	52	36	34	48	48	44	44	68	66	142	140	25	22	59	44	409	396	7	5
297	181	5	5	740	738	382	380	1.005	1.001	737	737	908	904	1.336	1.333	184	181	321	247	4.522	4.467	40	38
160	16	3	1	12	10	35	34	14	12	12	12	27	26	63	62	10	10	220	132	297	214	7	7
90	14	1	—	127	125	121	120	178	178	150	150	189	189	183	182	69	69	161	140	793	779	1	1
79	12	3	1	147	147	128	128	113	111	168	168	222	220	142	140	86	85	202	176	906	892	2	1
21	6	—	—	8	8	36	36	18	18	35	35	25	25	65	65	10	10	32	24	179	176	1	1
12	4	—	—	29	29	28	28	21	21	29	29	43	43	53	53	15	15	26	21	186	183	—	—
124	24	13	2	34	33	70	69	43	43	89	89	134	133	108	108	29	28	395	288	546	516	4	4
22	11	—	—	28	28	21	21	20	20	30	30	29	29	38	38	5	5	29	21	132	129	—	—
85	11	—	—	19	19	34	33	19	19	24	24	54	52	48	48	40	40	161	131	246	227	4	4
74	17	—	—	32	31	70	67	32	32	36	36	78	78	38	37	32	32	98	75	272	265	10	10
3	—	—	—	2	2	13	13	6	5	1	1	3	3	2	2	1	1	6	5	17	17	—	—
7	3	—	—	41	41	20	20	13	13	18	18	23	23	21	21	11	11	19	16	89	89	1	1
64	12	1	—	29	28	34	34	25	24	35	35	58	55	55	53	14	14	94	71	192	181	2	2
4	1	—	—	33	33	35	35	22	22	57	57	55	55	31	30	9	9	17	15	165	165	4	4
178	135	38	36	5	2	14	12	13	8	10	9	17	12	197	188	9	4	129	45	283	208	32	22
<b>3.618</b>	<b>2.538</b>	<b>100</b>	<b>77</b>	<b>2.975</b>	<b>2.958</b>	<b>1.791</b>	<b>1.772</b>	<b>2.763</b>	<b>2.724</b>	<b>2.170</b>	<b>2.167</b>	<b>3.130</b>	<b>3.081</b>	<b>3.321</b>	<b>3.281</b>	<b>1.066</b>	<b>1.021</b>	<b>3.053</b>	<b>2.368</b>	<b>13.963</b>	<b>13.505</b>	<b>143</b>	<b>127</b>
<b>SOCEANICI</b>																							
—	—	—	—	—	—	7	7	15	15	—	—	4	4	2	2	2	2	17	17	14	14	—	—
—	—	—	—	—	—	1	1	—	—	—	—	—	—	—	—	—	—	5	5	3	3	—	—
—	—	—	—	—	—	5	5	14	14	—	—	6	6	1	1	—	—	12	12	6	6	1	1
—	—	—	—	—	—	—	—	2	2	—	—	—	—	—	—	—	—	1	1	3	3	—	—
—	—	—	—	—	—	8	8	42	42	—	—	17	17	2	2	—	—	7	7	19	19	—	—
—	—	—	—	—	—	4	4	2	2	—	—	2	2	—	—	—	—	24	24	2	2	—	—
—	—	—	—	—	—	3	3	1	1	—	—	—	—	1	1	—	—	2	2	2	2	—	—
—	—	—	—	—	—	1	1	2	2	—	—	—	—	—	—	—	—	1	1	2	2	—	—
—	—	—	—	—	—	3	3	1	1	—	—	1	1	—	—	—	—	—	—	3	3	—	—
—	—	—	—	—	—	—	—	—	—	—	—	—	—	—	—	—	—	—	—	1	1	—	—
—	—	—	—	—	—	2	2	1	1	—	—	—	—	—	—	—	—	15	15	15	15	—	—
—	—	—	—	—	—	—	—	2	2	—	—	1	1	—	—	—	—	4	4	2	2	—	—
1	1	—	—	—	—	2	2	5	5	—	—	1	1	—	—	—	—	10	10	14	14	1	1
—	—	—	—	—	—	3	3	3	3	—	—	—	—	1	1	—	—	5	5	6	6	—	—
—	—	—	—	—	—	—	—	1	1	—	—	—	—	—	—	—	—	2	2	—	—	—	—
—	—	—	—	—	—	—	—	2	2	—	—	—	—	—	—	—	—	1	1	4	4	—	—
—	—	—	—	—	—	—	—	1	1	—	—	—	—	1	1	—	—	1	1	—	—	—	—
<b>1</b>	<b>1</b>	—	—	—	—	<b>39</b>	<b>39</b>	<b>94</b>	<b>94</b>	—	—	<b>33</b>	<b>33</b>	<b>8</b>	<b>8</b>	<b>4</b>	<b>4</b>	<b>107</b>	<b>107</b>	<b>96</b>	<b>96</b>	<b>2</b>	<b>2</b>
<b>PLESSO</b>																							
70	22	1	—	855	853	392	391	609	604	350	350	695	687	264	264	299	292	473	422	2.403	2.369	12	1
25	2	1	—	103	103	85	85	58	58	45	45	91	91	75	73	86	84	201	184	429	428	3	2
242	43	3	1	678	676	250	245	535	516	300	298	421	400	463	447	134	111	444	345	1.920	1.827	14	13
2.061	2.024	31	31	53	52	36	34	50	50	44	44	68	66	142	140	25	22	60	45	412	399	7	5
297	181	5	5	740	738	390	388	1.047	1.043	737	737	925	921	1.338	1.335	184	181	328	254	4.541	4.486	40	38
160	16	3	1	12	10	39	38	16	14	12	12	29	28	63	62	11	11	244	156	299	216	7	7
90	14	1	—	127	125	124	123	179	179	150	150	189	189	184	183	69	69	163	142	795	781	1	1
79	12	3	1	147	147	129	129	115	113	168	168	222	220	142	140	86	85	203	177	908	894	2	1
21	6	—	—	8	8	39	39	19	19	35	35	26	26	65	65	10	10	32	24	182	179	1	1
12	4	—	—	29	29	28	28	21	21	29	29	44	44	53	53	15	15	26	21	187	184	—	—
124	24	13	2	34	33	72	71	44	44	89	89	134	133	108	108	30	29	410	303	561	531	4	4
22	11	—	—	28	28	21	21	22	22	30	30	30	30	38	38	5	5	33	25	134	131	—	—
86	12	—	—	19	19	36	35	24	24	24	24	55	53	48	48	40	40	171	141	260	241	5	5
74	17	—	—	32	31	73	70	35	35	36	36	78	78	39	38	32	32	103	80	278	271	10	10
3	—	—	—	2	2	13	13	7	6	1	1	3	3	2	2	1	1	8	7	17	17	—	—
7	3	—	—	41	41	20	20	13	13	18	18	23	23	21	21	11	11	19	16	89	89	1	1
64	12	1	—	29	28	34	34	27	26	35	35	58	55	55	53	14	14	95	72	196	185	2	2
4	1	—	—	33	33	35	35	22	22	57	57	55	55	32	31	9	9	17	15	165	165	4	4
178	135	38	36	5	2	14	12	14	9	10	9	17	12	197	188	9	4	130	46	283	208	32	22
<b>3.619</b>	<b>2.539</b>	<b>100</b>	<b>77</b>	<b>2.975</b>	<b>2.958</b>	<b>1.830</b>	<b>1.811</b>	<b>2.857</b>	<b>2.818</b>	<b>2.170</b>	<b>2.167</b>	<b>3.163</b>	<b>3.114</b>	<b>3.329</b>	<b>3.289</b>	<b>1.070</b>	<b>1.025</b>	<b>3.160</b>	<b>2.475</b>	<b>14.059</b>	<b>13.601</b>	<b>145</b>	<b>129</b>

Segue Tav. 119. — Espatri e rimpatri presunti definitivi e temporanei di lavoratori e non Anno

REGIONI	E S P A T R I															
	AGRICOLTORI DI OGNI SPECIE		INDUSTRIE MECCANICHE, METALLURGICHE, ECC.		COSTRUZIONI EDILIZIE, IDRAULICHE E STRADALI		MANOVALI, BRACCIANTI, ECC.		ALTRE INDUSTRIE		OPERAI NON SPECIFICATI		PERSONE DI SERVIZIO E DI FATICA		ALTRE PROFESSIONI	
	Totale	di cui presunti definitivi	Totale	di cui presunti definitivi	Totale	di cui presunti definitivi	Totale	di cui presunti definitivi	Totale	di cui presunti definitivi	Totale	di cui presunti definitivi	Totale	di cui presunti definitivi	Totale	di cui presunti definitivi
1	2	3	4	5	6	7	8	9	10	11	12	13	14	15	16	17
	<b>PAESI CON</b>															
Piemonte . . . . .	2	—	5	1	2	2	—	—	11	6	1	—	4	—	128	5
Liguria . . . . .	—	—	8	—	1	1	1	—	1	1	1	—	3	—	47	2
Lombardia . . . . .	4	1	2	—	7	3	2	1	20	4	19	7	11	—	307	14
Venezia Tridentina . . . . .	2.179	2.178	234	232	93	93	136	136	604	603	205	202	630	621	824	786
Veneto . . . . .	35	35	6	4	3	1	11	10	29	23	10	6	17	9	145	36
Venezia Giulia e Zara . . . . .	—	—	1	—	—	—	1	—	4	1	1	—	—	—	122	5
Emilia . . . . .	4	—	1	—	—	—	—	—	8	—	2	—	6	1	75	4
Toscana . . . . .	1	—	3	—	—	—	—	—	1	—	4	2	10	1	143	4
Marche . . . . .	—	—	—	—	—	—	1	—	—	—	—	—	1	—	19	4
Umbria . . . . .	—	—	1	—	2	—	—	—	—	—	—	—	1	1	13	1
Lazio . . . . .	1	—	—	—	—	—	—	—	—	—	3	—	6	1	189	2
Abruzzi e Molise . . . . .	—	—	—	—	—	—	2	1	2	—	—	—	—	—	43	—
Campània . . . . .	—	—	—	—	1	—	—	—	—	—	2	1	3	—	82	3
Puglie . . . . .	—	—	7	2	—	—	1	—	—	—	2	2	1	—	38	2
Lucania . . . . .	—	—	—	—	—	—	—	—	—	—	—	—	1	—	2	—
Calàbria . . . . .	—	—	—	—	—	—	1	—	1	1	1	1	—	—	8	—
Sicilia . . . . .	—	—	1	—	—	—	—	—	2	1	6	5	2	—	48	3
Sardegna . . . . .	—	—	—	—	—	—	—	—	—	—	—	—	—	—	6	1
Non indicata . . . . .	1	—	5	4	3	3	1	1	8	7	5	5	10	6	54	34
<b>TOTALE . . . . .</b>	<b>2.227</b>	<b>2.214</b>	<b>274</b>	<b>243</b>	<b>112</b>	<b>103</b>	<b>157</b>	<b>149</b>	<b>691</b>	<b>647</b>	<b>262</b>	<b>231</b>	<b>706</b>	<b>640</b>	<b>2.293</b>	<b>906</b>
	<b>PAESI TRAN</b>															
Piemonte . . . . .	—	—	—	—	—	—	—	—	—	—	—	—	—	—	—	—
Liguria . . . . .	—	—	—	—	—	—	—	—	—	—	—	—	—	—	—	—
Lombardia . . . . .	—	—	—	—	—	—	—	—	—	—	—	—	—	—	—	—
Venezia Tridentina . . . . .	—	—	—	—	—	—	—	—	—	—	—	—	—	—	—	—
Veneto . . . . .	—	—	—	—	—	—	—	—	—	—	—	—	—	—	—	—
Venezia Giulia e Zara . . . . .	—	—	—	—	—	—	—	—	—	—	—	—	—	—	—	—
Emilia . . . . .	—	—	—	—	—	—	—	—	—	—	—	—	—	—	—	—
Toscana . . . . .	—	—	—	—	—	—	—	—	—	—	—	—	—	—	—	—
Marche . . . . .	—	—	—	—	—	—	—	—	—	—	—	—	—	—	—	—
Umbria . . . . .	—	—	—	—	—	—	—	—	—	—	—	—	—	—	—	—
Lazio . . . . .	—	—	—	—	—	—	—	—	—	—	—	—	—	—	—	—
Abruzzi e Molise . . . . .	—	—	—	—	—	—	—	—	—	—	—	—	—	—	—	—
Campània . . . . .	—	—	—	—	—	—	—	—	—	—	—	—	—	—	—	—
Puglie . . . . .	—	—	—	—	—	—	—	—	—	—	—	—	—	—	—	—
Lucania . . . . .	—	—	—	—	—	—	—	—	—	—	—	—	—	—	—	—
Calàbria . . . . .	—	—	—	—	—	—	—	—	—	—	—	—	—	—	—	—
Sicilia . . . . .	—	—	—	—	—	—	—	—	—	—	—	—	—	—	—	—
Sardegna . . . . .	—	—	—	—	—	—	—	—	—	—	—	—	—	—	—	—
Non indicata . . . . .	—	—	—	—	—	—	—	—	—	—	—	—	—	—	—	—
<b>TOTALE . . . . .</b>	<b>—</b>	<b>—</b>	<b>—</b>	<b>—</b>	<b>—</b>	<b>—</b>	<b>—</b>	<b>—</b>	<b>—</b>	<b>—</b>	<b>—</b>	<b>—</b>	<b>—</b>	<b>—</b>	<b>—</b>	<b>—</b>
	<b>COM</b>															
Piemonte . . . . .	2	—	5	1	2	2	—	—	11	6	1	—	4	—	128	5
Liguria . . . . .	—	—	8	—	1	1	1	—	1	1	1	—	3	—	47	2
Lombardia . . . . .	4	1	2	—	7	3	2	1	20	4	19	7	11	—	307	14
Venezia Tridentina . . . . .	2.179	2.178	234	232	93	93	136	136	604	603	205	202	630	621	824	786
Veneto . . . . .	35	35	6	4	3	1	11	10	29	23	10	6	17	9	145	36
Venezia Giulia e Zara . . . . .	—	—	1	—	—	—	1	—	4	1	1	—	—	—	122	5
Emilia . . . . .	4	—	1	—	—	—	—	—	8	—	2	—	6	1	75	4
Toscana . . . . .	1	—	3	—	—	—	—	—	1	—	4	2	10	1	143	4
Marche . . . . .	—	—	—	—	—	—	1	—	—	—	—	—	1	—	19	4
Umbria . . . . .	—	—	1	—	2	—	—	—	—	—	—	—	1	1	13	1
Lazio . . . . .	1	—	—	—	—	—	—	—	—	—	3	—	6	1	189	2
Abruzzi e Molise . . . . .	—	—	—	—	—	—	2	1	2	—	—	—	—	—	43	—
Campània . . . . .	—	—	—	—	1	—	—	—	—	—	2	1	3	—	82	3
Puglie . . . . .	—	—	7	2	—	—	1	—	—	—	2	2	1	—	38	2
Lucania . . . . .	—	—	—	—	—	—	—	—	—	—	—	—	1	—	2	—
Calàbria . . . . .	—	—	—	—	—	—	1	—	1	1	1	1	—	—	8	—
Sicilia . . . . .	—	—	1	—	—	—	—	—	2	1	6	5	2	—	48	3
Sardegna . . . . .	—	—	—	—	—	—	—	—	—	—	—	—	—	—	6	1
Non indicata . . . . .	1	—	5	4	3	3	1	1	8	7	5	5	10	6	54	34
<b>TOTALE . . . . .</b>	<b>2.227</b>	<b>2.214</b>	<b>274</b>	<b>243</b>	<b>112</b>	<b>103</b>	<b>157</b>	<b>149</b>	<b>691</b>	<b>647</b>	<b>262</b>	<b>231</b>	<b>706</b>	<b>640</b>	<b>2.293</b>	<b>906</b>

lavoratori, in età di 15 anni e più, secondo la professione o condizione. — Italia e Regioni.

1942

R I M P A T R I																							
CONDIZIONI NON PROFESSIONALI		PROFESSIONE O CONDIZIONE IGNOTA		AGRICOLTORI DI OGNI SPECIE		INDUSTRIE MECCANICHE, METALLURGICHE, ECC.		COSTRUZIONI EDILIZIE, IDRAULICHE E STRADALI		MANOVALI, BRACCIANTI, ECC.		ALTRE INDUSTRIE		OPERAI NON SPECIFICATI		PERSONE DI SERVIZIO E DI FATICA		ALTRE PROFESSIONI		CONDIZIONI NON PROFESSIONALI		PROFESSIONE O CONDIZIONE IGNOTA	
Totale	di cui presunti definitivi	Totale	di cui presunti definitivi	Totale	di cui presunti definitivi	Totale	di cui presunti definitivi	Totale	di cui presunti definitivi	Totale	di cui presunti definitivi	Totale	di cui presunti definitivi	Totale	di cui presunti definitivi	Totale	di cui presunti definitivi	Totale	di cui presunti definitivi	Totale	di cui presunti definitivi	Totale	di cui presunti definitivi
18	19	20	21	22	23	24	25	26	27	28	29	30	31	32	33	34	35	36	37	38	39	40	41
<b>TINENTALI</b>																							
74	10	—	—	443	443	156	156	326	322	175	175	318	313	217	215	141	138	211	186	1.152	1.127	4	4
37	7	—	—	47	47	27	27	23	23	24	24	50	50	44	44	36	36	73	68	167	165	—	—
216	27	—	—	255	251	100	100	229	223	138	138	172	160	369	358	65	58	183	138	861	815	3	3
1.753	1.708	12	12	31	31	16	16	36	36	18	18	39	38	59	57	12	9	14	13	162	154	—	—
191	100	—	—	345	345	195	195	423	423	322	322	410	406	1.056	1.053	89	85	140	112	1.679	1.662	7	7
79	4	—	—	28	28	15	15	8	8	5	5	19	19	42	41	4	4	61	38	88	78	—	—
87	7	—	—	77	77	61	61	103	103	84	84	98	98	195	195	52	51	69	60	402	400	—	—
95	10	—	—	96	96	59	59	56	56	103	103	109	107	112	112	30	28	68	58	388	379	—	—
27	7	—	—	11	11	30	30	11	11	26	26	27	27	78	78	6	6	15	11	109	107	—	—
15	4	—	—	21	21	21	21	17	17	19	19	26	26	69	69	4	4	17	16	101	100	1	1
102	18	—	—	23	23	28	28	28	28	45	45	56	56	126	125	21	21	142	108	208	199	—	—
23	10	—	—	14	14	10	10	7	7	20	20	18	18	67	67	5	5	18	16	80	80	2	2
77	9	—	—	13	13	9	9	6	6	18	18	26	26	30	30	15	14	57	49	86	81	—	—
92	12	—	—	11	11	9	9	4	4	13	13	12	12	22	22	6	6	13	12	58	54	—	—
6	1	—	—	—	—	6	6	—	—	2	2	1	1	—	—	—	—	2	2	6	6	—	—
10	2	—	—	20	20	3	3	6	6	17	17	10	10	8	8	1	1	7	7	37	37	—	—
63	19	1	1	14	14	23	22	13	13	16	16	35	35	17	17	8	8	22	19	61	60	—	—
6	4	—	—	22	22	13	13	13	13	19	19	34	34	16	16	8	8	13	13	71	71	—	—
80	59	2	1	6	6	6	3	3	3	2	2	12	8	27	24	5	3	19	7	45	16	—	—
<b>3.033</b>	<b>2.018</b>	<b>15</b>	<b>13</b>	<b>1.477</b>	<b>1.473</b>	<b>787</b>	<b>783</b>	<b>1.312</b>	<b>1.302</b>	<b>1.066</b>	<b>1.066</b>	<b>1.472</b>	<b>1.444</b>	<b>2.554</b>	<b>2.531</b>	<b>508</b>	<b>485</b>	<b>1.144</b>	<b>933</b>	<b>5.761</b>	<b>5.591</b>	<b>17</b>	<b>17</b>
<b>SOCEANICI</b>																							
—	—	—	—	—	—	5	5	—	—	—	—	2	2	—	—	4	4	17	17	4	4	—	—
—	—	—	—	—	—	—	—	1	1	—	—	1	1	—	—	2	2	81	81	10	10	—	—
—	—	—	—	2	2	1	1	1	1	—	—	1	1	—	—	1	1	24	24	13	13	—	—
—	—	—	—	—	—	—	—	—	—	—	—	—	—	—	—	—	—	1	1	1	1	—	—
—	—	—	—	—	—	—	—	—	—	—	—	—	—	—	—	—	—	9	9	4	4	—	—
—	—	—	—	—	—	—	—	—	—	—	—	—	—	—	—	—	—	9	9	—	—	—	—
—	—	—	—	—	—	—	—	1	1	—	—	—	—	—	—	2	2	9	9	9	9	—	—
—	—	—	—	—	—	—	—	—	—	—	—	—	—	—	—	—	—	9	9	6	6	—	—
—	—	—	—	1	1	1	1	—	—	—	—	—	—	—	—	1	1	6	6	1	1	—	—
—	—	—	—	—	—	—	—	—	—	—	—	—	—	—	—	—	—	2	2	—	—	—	—
—	—	—	—	—	—	—	—	—	—	—	—	—	—	—	—	27	27	188	188	130	130	2	2
—	—	—	—	—	—	—	—	—	—	—	—	—	—	—	—	—	—	1	1	—	—	—	—
—	—	—	—	—	—	1	1	—	—	—	—	—	—	—	—	3	3	29	29	5	5	—	—
—	—	—	—	—	—	—	—	2	2	2	2	2	2	—	—	—	—	17	17	3	3	—	—
—	—	—	—	—	—	—	—	—	—	—	—	—	—	—	—	—	—	8	8	2	2	1	1
—	—	—	—	—	—	—	—	—	—	—	—	—	—	—	—	3	3	5	5	6	6	2	2
—	—	—	—	—	—	—	—	—	—	—	—	—	—	—	—	—	—	8	8	6	6	—	—
—	—	—	—	—	—	—	—	—	—	—	—	—	—	—	—	—	—	—	—	—	—	—	—
—	—	—	—	—	—	—	—	—	—	—	—	—	—	—	—	—	—	103	103	61	61	—	—
—	—	—	—	4	4	8	8	6	6	2	2	7	7	—	—	43	43	526	526	261	261	5	5
<b>PLESSO</b>																							
74	10	—	—	443	443	156	156	326	322	175	175	320	315	217	215	145	142	228	203	1.156	1.131	4	4
37	7	—	—	47	47	32	32	24	24	24	24	51	51	44	44	38	38	154	149	177	175	—	—
216	27	—	—	257	253	101	101	230	224	138	138	173	161	369	358	66	59	207	162	874	828	3	3
1.753	1.708	12	12	31	31	16	16	36	36	18	18	39	38	59	57	12	9	15	14	163	155	—	—
191	100	—	—	345	345	195	195	423	423	322	322	410	406	1.056	1.053	89	85	149	121	1.683	1.666	7	7
79	4	—	—	28	28	15	15	8	8	5	5	19	19	42	41	4	4	70	47	88	78	—	—
87	7	—	—	77	77	61	61	104	104	84	84	98	98	195	195	54	53	78	69	411	409	—	—
95	10	—	—	96	96	59	59	57	57	103	103	109	107	112	112	30	28	77	67	394	385	—	—
27	7	—	—	12	12	31	31	11	11	26	26	27	27	78	78	7	7	21	17	110	108	—	—
15	4	—	—	21	21	21	21	17	17	19	19	26	26	69	69	4	4	19	18	101	100	1	1
102	18	—	—	23	23	28	28	28	28	45	45	56	56	126	125	48	48	330	296	338	329	2	2
23	10	—	—	14	14	10	10	7	7	20	20	17	18	67	67	5	5	19	17	80	80	2	2
77	9	—	—	13	13	10	10	6	6	18	18	26	26	30	30	18	17	86	78	91	86	—	—
92	12	—	—	11	11	9	9	6	6	15	15	14	14	22	22	6	6	30	29	61	57	—	—
6	1	—	—	—	—	6	6	—	—	2	2	1	1	—	—	—	—	10	10	8	8	1	1
10	2	—	—	20	20	3	3	6	6	17	17	10	10	8	8	4	4	12	12	43	43	2	2
63	19	1	1	14	14	23	22	13	13	16	16	36	36	17	17	8	8	30	27	67	66	—	—
6	4	—	—	22	22	13	13	13	13	19	19	34	34	16	16	8	8	13	13	71	71	—	—
80	59	2	2	7	7	6	3	3	3	2	2	12	8	27	24	5	3	122	110	106	77	—	—
<b>3.033</b>	<b>2.018</b>	<b>15</b>	<b>13</b>	<b>1.481</b>	<b>1.477</b>	<b>795</b>	<b>791</b>	<b>1.318</b>	<b>1.308</b>	<b>1.068</b>	<b>1.068</b>	<b>1.479</b>	<b>1.451</b>	<b>2.554</b>	<b>2.531</b>	<b>551</b>	<b>528</b>	<b>1.670</b>	<b>1.459</b>	<b>6.022</b>	<b>5.852</b>	<b>22</b>	<b>22</b>

TAV. 120. — Espatri e rimpatri presunti definitivi e temporanei di lavoratori e non lavoratori in età Anno

P A E S I	E S P A T R I																	
	AGRICOLTORI DI OGNI SPECIE		INDUSTRIE MECCANICHE, METALLURGICHE, ECC.		COSTRUZIONI EDILIZIE, IDRAULICHE E STRADALI		MANOVALI, BRACCIANTI, ECC.		ALTRE INDUSTRIE		OPERAI NON SPECIFICATI		PERSONE DI SERVIZIO E DI FATICA		ALTRE PROFESSIONI		CONDIZIONI NON PROFESSIONI- NALI	
	Totale	di cui presunti definitivi	Totale	di cui presunti definitivi	Totale	di cui presunti definitivi	Totale	di cui presunti definitivi	Totale	di cui presunti definitivi	Totale	di cui presunti definitivi	Totale	di cui presunti definitivi	Totale	di cui presunti definitivi	Totale	di cui presunti definitivi
1	2	3	4	5	6	7	8	9	10	11	12	13	14	15	16	17	18	19
Albania . . . . .	2	—	35	—	30	1	3	—	30	1	72	3	71	—	456	16	361	77
Belgio . . . . .	—	—	1	—	—	—	—	—	1	1	—	—	—	—	5	1	1	—
Boemia e Moravia . . . . .	—	—	—	—	—	—	—	—	—	—	—	—	—	—	2	—	4	—
Bulgaria . . . . .	—	—	1	—	—	—	—	—	—	—	—	—	—	—	11	1	4	—
Francia . . . . .	—	—	1	1	—	—	—	—	—	—	—	—	—	—	10	—	4	—
Germania . . . . .	1.441	1.433	164	153	87	75	117	116	518	486	172	158	611	595	1.553	722	2.532	2.219
Grecia . . . . .	6	1	7	3	1	1	—	—	1	1	9	7	2	2	62	17	31	17
Jugoslavia . . . . .	2	1	5	2	—	—	—	—	3	2	5	2	3	—	195	43	127	39
Lussemburgo . . . . .	—	—	—	—	—	—	—	—	—	—	—	—	—	—	2	—	3	1
Monaco (Principato) . . . . .	—	—	—	—	—	—	—	—	—	—	—	—	—	—	1	1	—	—
Paesi Bassi . . . . .	—	—	—	—	—	—	—	—	—	—	—	—	—	—	5	2	3	2
Regno Unito ed Eire . . . . .	—	—	—	—	—	—	—	—	—	—	—	—	—	—	—	—	—	—
Romania . . . . .	—	—	5	—	—	—	—	—	1	1	5	3	4	—	35	6	17	4
Slovacchia . . . . .	—	—	—	—	1	1	—	—	—	—	—	—	—	—	8	1	1	1
Stati Iberici . . . . .	1	—	1	—	—	—	—	—	—	—	1	—	2	—	76	9	9	3
Stati Scandinavi . . . . .	—	—	1	—	—	—	—	—	—	—	2	1	—	—	1	—	—	—
Svizzera . . . . .	19	7	26	5	41	22	8	5	53	25	56	14	57	10	832	114	456	150
Ungheria . . . . .	—	—	—	—	—	—	—	—	1	—	2	1	3	1	55	2	36	7
U. R. S. S. . . . .	—	—	—	—	—	—	—	—	—	—	—	—	—	—	1	—	—	—
Altri Paesi . . . . .	—	—	—	—	—	—	—	—	—	—	—	—	—	—	—	—	—	—
<b>TOTALE EUROPA . . . . .</b>	<b>1.471</b>	<b>1.442</b>	<b>247</b>	<b>164</b>	<b>160</b>	<b>100</b>	<b>128</b>	<b>121</b>	<b>608</b>	<b>517</b>	<b>324</b>	<b>189</b>	<b>754</b>	<b>608</b>	<b>3.310</b>	<b>915</b>	<b>3.589</b>	<b>2.520</b>
Turchia . . . . .	—	—	—	—	—	—	—	—	—	—	—	—	—	—	4	—	1	—
Altri Paesi . . . . .	—	—	—	—	—	—	—	—	—	—	—	—	—	—	—	—	—	—
<b>TOTALE ASIA MEDITERR.</b>	—	—	—	—	—	—	—	—	—	—	—	—	—	—	<b>4</b>	—	<b>1</b>	—
Algeria . . . . .	—	—	1	1	—	—	—	—	—	—	—	—	—	—	—	—	—	—
Marocco . . . . .	—	—	—	—	—	—	—	—	—	—	—	—	—	—	1	—	—	—
Tunisia . . . . .	1	1	—	—	—	—	—	—	1	1	1	—	—	—	187	11	28	18
<b>TOTALE AFRICA MEDIT.</b>	<b>1</b>	<b>1</b>	<b>1</b>	<b>1</b>	—	—	<b>1</b>	—	<b>1</b>	<b>1</b>	<b>1</b>	—	—	—	<b>188</b>	<b>11</b>	<b>28</b>	<b>18</b>
<b>TOT. PAESI CONTIN. . . . .</b>	<b>1.472</b>	<b>1.443</b>	<b>248</b>	<b>165</b>	<b>160</b>	<b>100</b>	<b>129</b>	<b>121</b>	<b>609</b>	<b>518</b>	<b>325</b>	<b>189</b>	<b>754</b>	<b>608</b>	<b>3.502</b>	<b>926</b>	<b>3.618</b>	<b>2.538</b>
<b>Paesi Tran</b>	—	—	—	—	—	—	—	—	—	—	—	—	—	—	—	—	—	—
Asia non mediterranea . . . . .	—	—	—	—	—	—	—	—	—	—	—	—	—	—	—	—	—	—
Stati Uniti d'America . . . . .	—	—	—	—	—	—	—	—	—	—	—	—	—	—	1	1	1	1
<b>TOT. PAESI TRANSCC. . . . .</b>	—	—	—	—	—	—	—	—	—	—	—	—	—	—	<b>1</b>	<b>1</b>	<b>1</b>	<b>1</b>
<b>TOT. GENERALE . . . . .</b>	<b>1.472</b>	<b>1.443</b>	<b>248</b>	<b>165</b>	<b>160</b>	<b>100</b>	<b>129</b>	<b>121</b>	<b>609</b>	<b>518</b>	<b>325</b>	<b>189</b>	<b>754</b>	<b>608</b>	<b>3.503</b>	<b>927</b>	<b>3.619</b>	<b>2.539</b>

di 15 anni e più secondo la professione o condizione e i Paesi di destinazione o provenienza. — Italia.

1941

PROFESSIONE O CONDIZIONE IGNOTA		R I M P A T R I																			
		AGRICOLTORI DI OGNI SPECIE		INDUSTRIE MECCANICHE, METALLURGICHE, ECC.		COSTRUZIONI EDILIZIE, IDRAULICHE E SFRADALI		MANOVALI, BRACCIANTI, ECC.		ALTRE INDUSTRIE		OPERAI NON SPECIFICATI		PERSONE DI SERVIZIO E DI FATICA		ALTRE PROFESSIONI		CONDIZIONI NON PROFESSIONALI		PROFESSIONE O CONDIZIONE IGNOTA	
		Totale	di cui presunti definitivi	Totale	di cui presunti definitivi	Totale	di cui presunti definitivi	Totale	di cui presunti definitivi	Totale	di cui presunti definitivi	Totale	di cui presunti definitivi	Totale	di cui presunti definitivi	Totale	di cui presunti definitivi	Totale	di cui presunti definitivi	Totale	di cui presunti definitivi
20	21	22	23	24	25	26	27	28	29	30	31	32	33	34	35	36	37	38	39	40	41

tinentali

2	—	1	—	8	1	5	—	—	—	2	2	8	2	6	4	147	28	84	43	1	1
1	—	—	—	2	2	1	1	12	12	19	19	883	883	3	3	15	14	1405	1.404	10	10
—	—	—	—	—	—	—	—	—	—	—	—	—	—	—	2	2	—	—	—	—	
1	1	—	—	1	1	2	2	1	1	—	—	—	—	—	11	6	5	2	—	—	
—	—	2.900	2.900	1.604	1.604	2.637	3.637	2.138	2.138	2.924	2.924	2.150	2.149	939	939	1.299	1.299	10.978	10.978	54	54
41	37	3	2	4	1	5	1	—	—	9	3	6	2	8	1	277	151	124	42	10	3
1	1	36	33	116	116	54	54	1	1	98	98	26	26	39	39	374	373	558	553	33	33
28	15	6	4	13	11	10	9	4	4	23	22	24	20	19	18	203	122	224	130	28	24
—	—	—	—	—	—	—	—	—	—	—	—	5	5	—	—	—	—	11	11	—	—
—	—	—	—	2	2	1	1	—	—	2	2	—	—	2	2	7	7	—	—	—	—
1	1	—	—	—	—	—	—	—	—	—	—	3	3	—	—	1	1	13	11	—	—
—	—	—	—	—	—	—	—	—	—	—	—	—	—	—	—	—	—	1	1	—	—
9	9	—	—	1	1	2	1	—	—	2	1	5	3	1	1	25	4	22	7	2	1
—	—	—	—	—	—	—	—	—	—	—	—	—	—	—	4	3	—	—	—	—	
1	1	2	2	6	6	1	1	4	4	1	—	3	—	1	1	102	58	36	22	—	—
—	—	—	—	—	—	—	—	—	—	—	—	1	1	—	—	1	1	1	1	—	—
7	4	15	8	15	8	30	3	4	1	36	—	24	7	46	11	274	142	254	85	3	—
5	5	—	—	—	—	—	—	—	—	—	—	—	—	—	—	42	24	13	8	—	—
—	—	3	3	—	—	—	—	—	—	—	—	1	1	—	—	—	—	8	8	—	—
—	—	—	—	—	—	—	—	—	—	—	—	1	1	—	—	—	—	1	1	—	—
<b>97</b>	<b>74</b>	<b>2.966</b>	<b>2.952</b>	<b>1.772</b>	<b>1.753</b>	<b>2.748</b>	<b>2.710</b>	<b>2.164</b>	<b>2.161</b>	<b>3.116</b>	<b>3.071</b>	<b>3.140</b>	<b>3.103</b>	<b>1.064</b>	<b>1.019</b>	<b>2.784</b>	<b>2.235</b>	<b>13.738</b>	<b>13.307</b>	<b>141</b>	<b>126</b>
2	2	—	—	—	—	—	—	—	—	—	—	1	1	—	—	3	—	—	—	1	—
—	—	—	—	9	9	1	1	—	—	6	6	139	139	1	1	84	84	154	154	1	1
2	2	—	—	9	9	1	1	—	—	6	6	140	140	1	1	87	84	154	154	2	1
—	—	5	5	10	10	11	11	6	6	2	2	—	—	—	—	9	9	30	30	—	—
—	—	—	—	—	—	2	2	—	—	1	1	—	—	1	1	3	3	—	—	—	—
1	1	4	1	—	—	1	—	—	—	5	1	41	38	—	—	170	37	41	14	—	—
1	1	9	6	10	10	14	13	6	6	8	4	41	38	1	1	182	49	71	44	—	—
<b>100</b>	<b>77</b>	<b>2.975</b>	<b>2.958</b>	<b>1.791</b>	<b>1.772</b>	<b>2.763</b>	<b>2.724</b>	<b>2.170</b>	<b>2.167</b>	<b>3.130</b>	<b>3.081</b>	<b>3.321</b>	<b>3.281</b>	<b>1.066</b>	<b>1.021</b>	<b>3.053</b>	<b>2.368</b>	<b>13.963</b>	<b>13.505</b>	<b>143</b>	<b>127</b>

soceanici

—	—	—	—	39	39	94	94	—	—	33	33	8	8	4	4	107	107	96	96	2	2
—	—	—	—	—	—	—	—	—	—	—	—	—	—	—	—	—	—	—	—	—	—
—	—	—	—	39	39	94	94	—	—	33	33	8	8	4	4	107	107	96	96	2	2
<b>100</b>	<b>77</b>	<b>2.975</b>	<b>2.958</b>	<b>1.830</b>	<b>1.811</b>	<b>2.857</b>	<b>2.818</b>	<b>2.170</b>	<b>2.167</b>	<b>3.163</b>	<b>3.114</b>	<b>3.329</b>	<b>3.289</b>	<b>1.070</b>	<b>1.025</b>	<b>3.160</b>	<b>2.475</b>	<b>14.059</b>	<b>13.601</b>	<b>145</b>	<b>129</b>

Segue Tav. 120. — Espatri e rimpatri presunti definitivi e temporanei di lavoratori e non lavoratori in età Anno

P A E S I	E S P A T R I															
	AGRICOLTORI DI OGNI SPECIE		INDUSTRIE MECCANICHE, METALLURGICHE, ECC.		COSTRUZIONI EDILIZIE, IDRAULICHE E STRADALI		MANOVALI, BRACCIANTI, ECC.		ALTRE INDUSTRIE		OPERAI NON SPECIFICATI		PERSONE DI SERVIZIO E DI FATICA		ALTRE PROFESSIONI	
	Totale	di cui presunti definitivi	Totale	di cui presunti definitivi	Totale	di cui presunti definitivi	Totale	di cui presunti definitivi	Totale	di cui presunti definitivi	Totale	di cui presunti definitivi	Totale	di cui presunti definitivi	Totale	di cui presunti definitivi
1	2	3	4	5	6	7	8	9	10	11	12	13	14	15	16	17
Albania . . . . .			7	1	5		4		9	1	16	5	15	2	261	10
Belgio . . . . .															4	1
Boemia e Moravia . . . . .													1		5	2
Bulgaria . . . . .											3	3			2	1
Francia . . . . .	1		7						3	1	1		1		32	5
Germania . . . . .	2.214	2.213	240	235	95	94	148	147	634	625	210	208	638	628	1.269	843
Grecia . . . . .			3	2			1		4	2	7	7			37	11
Lussemburgo . . . . .	1															
Monaco (Principato) . . . . .																
Paesi Bassi . . . . .															2	
Polonia (zona Tedesca) . . . . .															1	
Romania . . . . .									2				6		37	5
Slovacchia . . . . .													1		8	
Stati Iberici . . . . .															5	
Stati Scandinavi . . . . .											1				2	
Svizzera . . . . .	9	1	17	5	12	9	4	2	39	18	23	8	44	10	558	27
Ungheria . . . . .															36	
U. R. S. S. . . . .																
Altri Paesi . . . . .																
<b>TOTALE EUROPA . . . . .</b>	<b>2.227</b>	<b>2.214</b>	<b>274</b>	<b>243</b>	<b>112</b>	<b>103</b>	<b>157</b>	<b>149</b>	<b>691</b>	<b>647</b>	<b>261</b>	<b>231</b>	<b>706</b>	<b>640</b>	<b>2.259</b>	<b>905</b>
Turchia . . . . .															4	1
Altri Paesi . . . . .																
<b>TOTALE ASIA MEDITERRANEA . . . . .</b>															<b>4</b>	<b>1</b>
Algeria . . . . .																
Marocco . . . . .																
Tunisia . . . . .											1				30	
<b>TOTALE AFRICA MEDITERRANEA . . . . .</b>											<b>1</b>				<b>30</b>	
<b>TOTALE PAESI CONTINENTALI . . . . .</b>	<b>2.227</b>	<b>2.214</b>	<b>274</b>	<b>243</b>	<b>112</b>	<b>103</b>	<b>157</b>	<b>149</b>	<b>691</b>	<b>647</b>	<b>262</b>	<b>231</b>	<b>706</b>	<b>640</b>	<b>2.293</b>	<b>906</b>
<b>Paesi Tran</b>																
Africa non mediterranea . . . . .																
S. U. d'America . . . . .																
Messico . . . . .																
Panama . . . . .																
Altri paesi dell'America centrale . . . . .																
Bolivia, Cile e Perù . . . . .																
Brasile . . . . .																
Columbia, Equatore e Venezuela . . . . .																
Altri paesi dell'America meridionale . . . . .																
<b>TOTALE PAESI TRANSOCEANICI . . . . .</b>																
<b>TOTALE GENERALE . . . . .</b>	<b>2.227</b>	<b>2.214</b>	<b>274</b>	<b>243</b>	<b>112</b>	<b>103</b>	<b>157</b>	<b>149</b>	<b>691</b>	<b>647</b>	<b>262</b>	<b>231</b>	<b>706</b>	<b>640</b>	<b>2.293</b>	<b>906</b>

di 15 anni e più, secondo la professione o condizione, e i Paesi di destinazione o provenienza. — Italia.  
1942

R I M P A T R I																							
CONDIZIONI NON PROFESSIONALI		PROFESSIONE O CONDIZIONE IGNOTA		AGRICOLTORI DI OGNI SPECIE		INDUSTRIE MECCANICHE, METALLURGICHE, ECC.		COSTRUZIONI EDILIZIE, IDRAULICHE E STRADALI		MANOVALI, BRACCIANTI, ECC.		ALTRE INDUSTRIE		OPERAI NON SPECIFICATI		PERSONE DI SERVIZIO E DI FATICA		ALTRE PROFESSIONI		CONDIZIONI NON PROFESSIONALI		PROFESSIONE O CONDIZIONE IGNOTA	
Totale	di cui presunti definitivi	Totale	di cui presunti definitivi	Totale	di cui presunti definitivi	Totale	di cui presunti definitivi	Totale	di cui presunti definitivi	Totale	di cui presunti definitivi	Totale	di cui presunti definitivi	Totale	di cui presunti definitivi	Totale	di cui presunti definitivi	Totale	di cui presunti definitivi	Totale	di cui presunti definitivi	Totale	di cui presunti definitivi
18	19	20	21	22	23	24	25	26	27	28	29	30	31	32	33	34	35	36	37	38	39	40	41

tinentali

408	82	1	1	14	14	24	24	13	13	26	26	60	60	513	513	8	8	32	8	26	16	—	—
1	1	—	—	—	—	—	—	—	—	—	—	—	—	—	—	1	1	11	11	387	387	—	—
4	2	—	—	—	—	—	—	—	—	—	—	—	—	—	—	—	—	1	1	2	1	—	—
1	1	—	—	1	1	—	—	1	1	—	—	1	1	—	—	—	—	6	2	4	1	—	—
15	4	—	—	1.436	1.436	710	710	1.234	1.234	1.013	1.013	1.324	1.324	1.844	1.844	461	460	661	660	4.846	4.846	16	16
2.064	1.816	13	12	5	5	17	16	18	18	17	17	16	12	4	2	2	1	163	74	185	138	—	—
36	23	—	—	—	—	—	—	1	1	3	3	5	5	166	166	1	1	5	3	3	1	—	—
—	—	—	—	—	—	—	—	—	—	—	—	—	—	—	—	2	2	—	—	18	18	—	—
2	—	—	—	5	5	1	1	—	—	—	—	1	1	—	—	—	—	—	—	4	4	—	—
—	—	—	—	—	—	—	—	—	—	—	—	—	—	—	—	—	—	—	—	26	26	—	—
14	4	—	—	1	1	—	—	—	—	—	—	—	—	1	1	—	—	1	—	—	—	—	—
2	—	—	—	—	—	—	—	—	—	—	—	—	—	—	—	—	—	10	6	—	—	—	—
6	2	—	—	2	2	1	1	1	1	—	—	—	—	—	—	—	—	12	11	5	5	1	1
—	—	—	—	—	—	—	—	1	1	—	—	—	—	—	—	—	—	1	—	—	—	—	—
470	82	1	—	8	4	7	4	10	—	1	1	28	5	20	—	23	2	165	98	172	72	—	—
10	1	—	—	1	1	—	—	—	—	—	—	—	—	1	—	—	—	23	19	7	3	—	—
—	—	—	—	—	—	—	—	—	—	—	—	—	—	—	—	—	—	—	—	1	1	—	—
<b>3.033</b>	<b>2.018</b>	<b>15</b>	<b>13</b>	<b>1.473</b>	<b>1.469</b>	<b>761</b>	<b>757</b>	<b>1.279</b>	<b>1.269</b>	<b>1.060</b>	<b>1.060</b>	<b>1.438</b>	<b>1.410</b>	<b>2.550</b>	<b>2.527</b>	<b>498</b>	<b>475</b>	<b>1.109</b>	<b>900</b>	<b>5.691</b>	<b>5.521</b>	<b>17</b>	<b>17</b>
—	—	—	—	—	—	—	—	—	—	—	—	—	—	—	—	—	—	—	—	—	—	—	—
—	—	—	—	—	—	—	—	—	—	—	—	—	—	—	—	—	—	—	—	—	—	—	—
—	—	—	—	4	4	12	12	27	27	5	5	28	28	4	4	8	8	20	20	50	50	—	—
—	—	—	—	—	—	13	13	5	5	1	1	5	5	—	—	1	1	11	11	17	17	—	—
—	—	—	—	—	—	1	1	1	—	—	—	1	1	—	—	1	1	4	2	3	3	—	—
—	—	—	—	4	4	26	26	33	33	6	6	34	34	4	4	10	10	35	33	70	70	—	—
<b>3.033</b>	<b>2.018</b>	<b>15</b>	<b>13</b>	<b>1.477</b>	<b>1.473</b>	<b>787</b>	<b>783</b>	<b>1.312</b>	<b>1.302</b>	<b>1.066</b>	<b>1.066</b>	<b>1.472</b>	<b>1.444</b>	<b>2.554</b>	<b>2.531</b>	<b>508</b>	<b>485</b>	<b>1.144</b>	<b>933</b>	<b>5.761</b>	<b>5.591</b>	<b>17</b>	<b>17</b>

soceanici

—	—	—	—	—	—	1	1	1	1	—	—	7	7	—	—	—	—	—	—	—	—	—	—
—	—	—	—	—	—	—	—	4	4	2	2	—	—	—	—	25	25	227	227	91	91	2	2
—	—	—	—	—	—	—	—	—	—	—	—	—	—	—	—	—	—	5	5	5	5	—	—
—	—	—	—	—	—	—	—	—	—	—	—	—	—	—	—	3	3	18	18	11	11	—	—
—	—	—	—	—	—	—	—	—	—	—	—	—	—	—	—	2	2	39	39	12	12	—	—
—	—	—	—	—	—	—	—	—	—	—	—	—	—	—	—	2	2	22	22	13	13	—	—
—	—	—	—	1	1	4	4	1	1	—	—	—	—	—	—	8	8	175	175	104	104	3	3
—	—	—	—	3	3	1	1	—	—	—	—	—	—	—	—	3	3	31	31	18	18	—	—
—	—	—	—	—	—	—	—	—	—	—	—	—	—	—	—	—	—	9	9	7	7	—	—
—	—	—	—	4	4	8	8	6	6	2	2	7	7	—	—	43	43	526	526	261	261	5	5
<b>3.033</b>	<b>2.018</b>	<b>15</b>	<b>13</b>	<b>1.481</b>	<b>1.477</b>	<b>795</b>	<b>791</b>	<b>1.318</b>	<b>1.308</b>	<b>1.068</b>	<b>1.068</b>	<b>1.479</b>	<b>1.451</b>	<b>2.554</b>	<b>2.531</b>	<b>551</b>	<b>528</b>	<b>1.670</b>	<b>1.459</b>	<b>6.022</b>	<b>5.852</b>	<b>22</b>	<b>22</b>

TAV. 121. — Espatri di lavoratori e non lavoratori in età di 15 anni e più secondo la professione o condizione, e il sesso la presunta natura dell'espatrio. — Italia.

Anno 1941

CLASSE	CATEGORIA	PROFESSIONE O CONDIZIONE	PAESI CONTINENTALI E TRANSOCEANICI								PAESI CONTINENTALI									
			LAVORAT. E NON LAVORAT.				LAVORATORI				LAVORAT. E NON LAVORAT.				LAVORATORI					
			Totale		di cui presunti definitivi		Totale		di cui presunti definitivi		Totale		di cui presunti definitivi		Totale		di cui presunti definitivi			
			MF	M	MF	M	MF	M	MF	M	MF	M	MF	M	MF	M	MF	M		
1	2	3		4	5	6	7	8	9	10	11	12	13	14	15	16	17	18	19	
1	1	Agricoltori di ogni specie . . . . .	1.472	1.294	1.443	1.269	1.454	1.277	1.439	1.265	1.472	1.294	1.443	1.269	1.454	1.277	1.439	1.265		
2	1	Commercianti, industriali, impresari, ecc. . . . .	766	735	152	131	7	5	6	4	765	734	151	130	7	5	6	4		
3	1-2-3	Conduttori di esercizi pubblici ed affini. . . . .	195	167	115	88	7	5	6	4	195	167	115	88	7	5	6	4		
4	1	Industrie estrattive . . . . .	19	16	17	14	19	16	17	14	19	16	17	14	19	16	17	14		
4	2	Industrie del legno, della paglia ed affini. . . . .	192	190	173	171	187	185	172	170	192	190	173	171	187	185	172	170		
4	3	Industrie alimentari. . . . .	106	99	79	74	102	95	79	74	106	99	79	74	102	95	79	74		
4	4	Industrie del cuoio, delle pelli ed affini	79	79	77	77	79	79	77	77	79	79	77	77	79	79	77	77		
4	5-6	Industrie meccaniche, metallurgiche siderurgiche, ecc. . . . .	248	248	165	165	228	228	164	164	248	248	165	165	228	228	164	164		
4	7	Preparazione e lavorazione dei minerali . . . . .	13	13	7	7	12	12	7	7	13	13	7	7	12	12	7	7		
4	8/1	Costruzioni edilizie, idrauliche e stradali. . . . .	160	159	100	99	154	153	99	98	160	159	100	99	154	153	99	98		
4	8/2	Manovali, braccianti, ecc. . . . .	129	126	121	119	125	123	119	117	129	126	121	119	125	123	119	117		
4	9	Industrie e manifatture tessili . . . . .	29	17	23	14	26	17	23	14	29	17	23	14	26	17	23	14		
4	10	Industrie del vestiario e dell'arredamento . . . . .	154	67	129	58	140	64	129	58	154	67	129	58	140	64	129	58		
4	11	Industrie chimiche, laboratori e manifatture tabacchi . . . . .	5	3	3	2	4	3	3	2	5	3	3	2	4	3	3	2		
4	12	Industrie poligrafiche e della carta . . . . .	12	9	10	7	11	8	10	7	12	9	10	7	11	8	10	7		
4	13	Operai non specificati . . . . .	325	232	189	171	312	224	189	171	325	232	189	171	312	224	189	171		
5	1-2-3	Trasporti ed affini. . . . .	173	173	89	89	165	165	89	89	173	173	89	89	165	165	89	89		
6	1	Addetti alla cura ed all'acconciatura della persona . . . . .	46	31	36	26	43	28	36	26	46	31	36	26	43	28	36	26		
6	2	Addetti ai servizi domestici . . . . .	599	76	475	52	587	74	471	51	599	76	475	52	587	74	471	51		
6	3	Addetti ai servizi pubblici . . . . .	18	15	11	9	18	15	11	9	18	15	11	9	18	15	11	9		
6	4/1	Addetti ai servizi di pulizia urbana . . . . .	61	61	61	61	61	61	61	61	61	61	61	61	61	61	61	61		
6	4/2	Venditori ambulanti ecc. . . . .	16	11	11	6	16	11	11	6	16	11	11	6	16	11	11	6		
7	1	Personale subalterno dello Stato e di altri Enti pubblici. . . . .	14	13	14	13	14	13	14	13	14	13	14	13	14	13	14	13		
8	1-2-3	Forze armate (esclusi gli ufficiali) . . . . .	13	13	1	1	—	—	—	—	13	13	1	1	—	—	—	—		
9	1	Culto cattolico ed altri culti . . . . .	58	31	11	8	—	—	—	—	58	31	11	8	—	—	—	—		
9	2-3-4	Professioni ed arti liberali . . . . .	871	676	102	76	163	130	11	9	871	676	102	76	163	130	11	9		
10	1-2-3-4-5	Ufficiali ed impiegati pubblici e privati . . . . .	1.245	1.064	420	293	365	259	274	185	1.245	1.064	420	293	365	259	274	185		
11	1	Proprietari e benestanti . . . . .	182	68	37	15	—	—	—	—	182	68	37	15	—	—	—	—		
12	1-2-3	Condizioni non professionali . . . . .	3.619	394	2.539	230	2.189	57	2.166	56	3.618	394	2.538	230	2.189	57	2.166	56		
0	0	Professione o condizione ignota . . . . .	100	91	77	68	37	28	37	28	100	91	77	68	37	28	37	28		
		TOTALE . . . . .	10.919	6.171	6.687	3.413	6.525	3.335	5.720	2.779	10.917	6.170	6.685	3.412	6.525	3.335	5.720	2.779		

Segue Tav. 121. — Espatri di lavoratori e non lavoratori in età di 15 anni e più secondo la professione o condizione, il sesso e la presunta natura dell'espatrio. — Italia.

Anno 1942

CLASSE	CATEGORIA	PROFESSIONE O CONDIZIONE	PAESI CONTINENTALI E TRANSOCEANICI								PAESI CONTINENTALI									
			LAVORAT. E NON LAVORAT.				LAVORATORI				LAVORAT. E NON LAVORAT.				LAVORATORI					
			Totale		di cui presunti definitivi		Totale		di cui presunti definitivi		Totale		di cui presunti definitivi		Totale		di cui presunti definitivi			
			MF	M	MF	M	MF	M	MF	M	MF	M	MF	M	MF	M	MF	M		
1	2	3		4	5	6	7	8	9	10	11	12	13	14	15	16	17	18	19	
1	1	Agricoltori di ogni specie . . . . .	2.227	2.131	2.214	2.123	2.220	2.126	2.214	2.123	2.227	2.131	2.214	2.123	2.220	2.126	2.214	2.123		
2	1	Commercianti, industriali, impresari, ecc. . . . .	333	320	79	73	1	1	—	—	333	320	79	73	1	1	—	—		
3	1-2-3	Conduttori di esercizi pubblici ed affini. . . . .	140	107	120	90	10	9	10	9	140	107	120	90	10	9	10	9		
4	1	Industrie estrattive . . . . .	15	15	12	12	13	13	12	12	15	15	12	12	13	13	12	12		
4	2	Industrie del legno, della paglia ed affini. . . . .	191	191	181	181	190	190	181	181	191	191	181	181	190	190	181	181		
4	3	Industrie alimentari. . . . .	161	158	155	152	157	154	155	152	161	158	155	152	157	154	155	152		
4	4	Industrie del cuoio, delle pelli ed affini	100	100	99	99	99	99	99	99	100	100	99	99	99	99	99	99		
4	5-6	Industrie meccaniche, metallurgiche siderurgiche, ecc. . . . .	274	272	243	241	266	264	243	241	274	272	243	241	266	264	243	241		
4	7	Preparazione e lavorazione dei minerali . . . . .	7	7	6	6	7	7	6	6	7	7	6	6	7	7	6	6		
4	8/1	Costruzioni edilizie, idrauliche e stradali. . . . .	112	112	103	103	109	109	103	103	112	112	103	103	109	109	103	103		
4	8/2	Manovali, braccianti, ecc. . . . .	157	154	149	146	154	151	149	146	157	154	149	146	154	151	149	146		
4	9	Industrie e manifatture tessili . . . . .	15	8	13	8	13	8	13	8	15	8	13	8	13	8	13	8		
4	10	Industrie del vestiario e dell'arredamento . . . . .	169	84	154	80	164	84	154	80	169	84	154	80	164	84	154	80		
4	11	Industrie chimiche, laboratori e manifatture tabacchi . . . . .	6	5	4	4	6	5	4	4	6	5	4	4	6	5	4	4		
4	12	Industrie poligrafiche e della carta . . . . .	27	24	23	20	24	21	23	20	27	24	23	20	24	21	23	20		
4	13	Operai non specificati . . . . .	262	228	231	213	257	227	231	213	262	228	231	213	257	227	231	213		
5	1-2-3	Trasporti ed affini. . . . .	191	189	98	96	183	181	98	96	191	189	98	96	183	181	98	96		
6	1	Addetti alla cura ed all'acconciatura della persona . . . . .	67	47	64	45	67	47	64	45	67	47	64	45	67	47	64	45		
6	2	Addetti ai servizi domestici . . . . .	522	65	466	59	517	65	466	59	522	65	466	59	517	65	466	59		
6	3	Addetti ai servizi pubblici . . . . .	16	14	16	14	16	14	16	14	16	14	16	14	16	14	16	14		
6	4/1	Addetti ai servizi di pulizia urbana . . . . .	68	68	68	68	68	68	68	68	68	68	68	68	68	68	68	68		
6	4/2	Venditori ambulanti, ecc. . . . .	20	13	13	13	20	13	13	13	20	13	13	13	20	13	13	13		
7	1	Personale subalterno dello Stato e di altri Enti pubblici . . . . .	13	11	13	11	13	11	13	11	13	11	13	11	13	11	13	11		
8	1-2-3	Forze armate (esclusi gli Ufficiali)	14	14	6	6	—	—	—	—	14	14	6	6	—	—	—	—		
9	1	Culto cattolico ed altri culti . . . . .	50	33	8	5	—	—	—	—	50	33	8	5	—	—	—	—		
9	2-3-4	Professioni ed arti liberali . . . . .	426	313	82	63	62	40	3	2	426	313	82	63	62	40	3	2		
10	1-2-3-4-5	Ufficiali ed impiegati pubblici e privati . . . . .	982	779	479	326	423	295	350	234	982	779	479	326	423	295	350	234		
11	1	Proprietari e benestanti . . . . .	157	56	34	21	—	—	—	—	157	56	34	21	—	—	—	—		
12	1-2-3	Condizioni non professionali . . . . .	3.033	330	2.018	217	1.740	66	1.723	66	3.033	330	2.018	217	1.740	66	1.723	66		
0	0	Professione o condizione ignota . . . . .	15	7	13	5	12	4	12	4	15	7	13	5	12	4	12	4		
		TOTALE . . . . .	9.770	5.855	7.164	4.500	6.811	4.272	6.423	4.009	9.770	5.855	7.164	4.500	6.811	4.272	6.423	4.009		

TAV. 122. — Rimpatri di lavoratori e non lavoratori in età di 15 anni e più secondo la professione o condizione, il sesso e la presunta natura del rimpatrio. — Italia.

Anno 1941

CLASSE	CATEGORIA	PROFESSIONE O CONDIZIONE	PAESI CONTINENTALI E TRANSOCEANICI								PAESI CONTINENTALI									
			LAVORAT. E NON LAVORAT.				LAVORATORI				LAVORAT. E NON LAVORAT.				LAVORATORI					
			Totale		di cui presunti definitivi		Totale		di cui presunti definitivi		Totale		di cui presunti definitivi		Totale		di cui presunti definitivi			
			MF	M	MF	M	MF	M	MF	M	MF	M	MF	M	MF	M	MF	M		
1	2	3		4	5	6	7	8	9	10	11	12	13	14	15	16	17	18	19	
1	1	Agricoltori di ogni specie . . . . .	2.975	2.694	2.958	2.679	2.964	2.683	2.948	2.669	2.975	2.694	2.958	2.679	2.964	2.683	2.948	2.669		
2	1	Commercianti, industriali, impresari, ecc. . . . .	803	742	620	565	7	6	7	6	771	711	588	534	7	6	7	6		
3	1-2-3	Conduttori di esercizi pubblici ed affini. . . . .	118	106	97	87	15	12	15	12	118	106	97	87	15	12	15	12		
4	1	Industrie estrattive . . . . .	548	548	548	548	548	548	548	548	528	528	528	528	528	528	528	528		
4	2	Industrie del legno, della paglia ed affini. . . . .	678	676	667	665	678	676	667	665	667	665	656	654	667	665	656	654		
4	3	Industrie alimentari . . . . .	279	258	273	252	279	258	273	252	279	258	273	252	279	258	273	252		
4	4	Industrie del cuoio delle pelli ed affini	294	262	292	260	293	262	291	260	294	262	292	260	293	262	291	260		
4	5-6	Industrie meccaniche, metallurgiche siderurgiche, ecc. . . . .	1.830	1.784	1.811	1.765	1.827	1.781	1.808	1.762	1.791	1.745	1.772	1.726	1.788	1.742	1.769	1.723		
4	7	Preparazione e lavorazione dei minerali . . . . .	354	345	347	340	353	344	346	339	354	345	347	340	353	344	346	339		
4	8/1	Costruzioni edilizie, idrauliche e stradali. . . . .	2.857	2.852	2.818	2.813	2.855	2.850	2.816	.811	2.763	2.758	2.724	2.719	2.761	2.756	2.722	2.717		
4	8/2	Manovali, braccianti, ecc. . . . .	2.170	2.160	2.167	2.157	2.170	2.160	2.167	2.157	2.170	2.160	2.167	2.157	2.170	2.160	2.167	2.157		
4	9	Industrie e manifatture tessili . . . . .	322	69	321	68	322	69	321	68	321	68	320	67	321	68	320	67		
4	10	Industrie del vestiario e dell'arredamento . . . . .	578	148	560	137	569	147	551	136	577	147	559	136	568	146	550	135		
4	11	Industrie chimiche, laboratori e manifatture tabacchi . . . . .	29	24	26	22	29	24	26	22	29	24	26	22	29	24	26	22		
4	12	Industrie poligrafiche e della carta . . . . .	81	65	80	64	79	63	79	63	81	65	80	64	79	63	79	63		
4	13	Operai non specificati . . . . .	3.329	3.057	3.289	3.035	3.327	3.056	3.287	3.034	3.321	3.049	3.281	3.027	3.319	3.048	3.279	3.026		
5	1-2-3	Trasporti ed affini. . . . .	617	617	601	601	607	607	591	591	588	588	572	572	578	578	562	562		
6	1	Addetti alla cura ed all'acconciatura della persona. . . . .	154	113	154	113	151	110	151	110	154	113	154	113	151	110	151	110		
6	2	Addetti ai servizi domestici . . . . .	681	189	648	183	678	189	647	183	677	188	644	182	674	188	643	182		
6	3	Addetti ai servizi pubblici . . . . .	78	68	73	63	78	68	73	63	78	68	73	63	78	68	73	63		
6	4/1	Addetti ai servizi di pulizia urbana . . . . .	52	50	50	48	52	50	50	48	52	50	50	48	52	50	50	48		
6	4/2	Venditori ambulanti, ecc. . . . .	93	78	90	75	92	78	89	75	93	78	90	75	92	78	89	75		
7	1	Personale subalterno dello Stato e di altri Enti pubblici . . . . .	12	11	10	9	12	11	10	9	12	11	10	9	12	11	10	9		
8	1-2-3	Forze armate (esclusi gli Ufficiali) . . . . .	5	5	2	2	—	—	—	—	5	5	2	2	—	—	—	—		
9	1	Culto cattolico ed altri culti . . . . .	151	52	142	44	—	—	—	—	150	51	141	43	—	—	—	—		
9	2-3-4	Professioni ed arti liberali . . . . .	569	438	345	281	110	84	98	75	543	412	319	255	109	83	97	74		
10	1-2-3-4-5	Ufficiali ed impiegati pubblici e privati . . . . .	811	623	617	455	511	341	428	280	792	606	598	438	492	324	409	263		
11	1	Proprietari e benestanti . . . . .	86	39	51	21	—	—	—	—	86	39	51	21	—	—	—	—		
12	1-2-3	Condizioni non professionali . . . . .	14.059	496	13.601	412	13.290	331	12.970	329	13.963	490	13.505	406	13.224	327	12.904	325		
0	0	Professione o condizione ignota . . . . .	145	142	129	126	102	100	99	97	143	140	127	124	100	98	97	95		
<b>TOTALE . . .</b>			<b>34.758</b>	<b>18.711</b>	<b>33.387</b>	<b>17.890</b>	<b>31.998</b>	<b>16.908</b>	<b>31.356</b>	<b>16.664</b>	<b>34.375</b>	<b>18.424</b>	<b>33.004</b>	<b>17.603</b>	<b>31.703</b>	<b>16.680</b>	<b>31.061</b>	<b>16.436</b>		

Segue Tav. 122. — Rimpatri di lavoratori e non lavoratori in età di 15 anni e più secondo la professione o condizione, il sesso e la presunta natura del rimpatrio. — Italia.

Anno 1942

CLASSE	CATEGORIA	PROFESSIONE O CONDIZIONE	DA PAESI CONTINENTALI E TRANSOCEANICI								PAESI CONTINENTALI									
			LAVORAT. E NON LAVORAT.				LAVORATORI				LAVORAT. E NON LAVORAT.				LAVORATORI					
			Totale		di cui presunti definitivi		Totale		di cui presunti definitivi		Totale		di cui presunti definitivi		Totale		di cui presunti definitivi			
			MF	M	MF	M	MF	M	MF	M	MF	M	MF	M	MF	M	MF	M		
1	2	3		4	5	6	7	8	9	10	11	12	13	14	15	16	17	18	19	
1	1	Agricultori di ogni specie . . . . .	1.481	1.334	1.477	1.331	1.473	1.326	1.469	1.323	1.477	1.330	1.473	1.327	1.470	1.323	1.466	1.320		
2	1	Commercianti, industriali, impresari, ecc. . . . .	353	338	283	271	10	9	10	9	285	270	215	203	7	6	7	6		
3	1-2-3	Conduttori di esercizi pubblici ed affini . . . . .	46	39	37	32	—	—	—	—	43	36	34	29	—	—	—	—		
4	1	Industrie estrattive . . . . .	286	286	285	285	286	286	285	285	286	286	285	285	286	286	285	285		
4	2	Industrie del legno, della paglia ed affini . . . . .	360	357	354	351	360	357	354	351	360	357	354	351	360	357	354	351		
4	3	Industrie alimentari . . . . .	160	153	159	153	158	151	157	151	156	149	155	149	154	147	153	147		
4	4	Industrie del cuoio, delle pelli ed affini . . . . .	128	120	125	118	128	120	125	118	126	118	123	116	126	118	123	116		
4	5-6	Industrie meccaniche, metallurgiche, siderurgiche, ecc. . . . .	795	762	791	758	795	762	791	758	787	754	783	750	787	754	783	750		
4	7	Preparazione e lavorazione dei minerali . . . . .	124	122	121	119	124	122	121	119	124	122	121	119	124	122	121	119		
4	8/1	Costruzioni edilizie, idrauliche e stradali . . . . .	1.318	1.317	1.308	1.307	1.318	1.317	1.308	1.307	1.312	1.311	1.302	1.301	1.312	1.311	1.302	1.301		
4	8/2	Manovali, braccianti, ecc. . . . .	1.068	1.065	1.068	1.065	1.067	1.064	1.067	1.064	1.066	1.063	1.066	1.063	1.065	1.062	1.065	1.062		
4	9	Industrie e manifatture tessili . . . . .	94	20	94	20	94	20	94	20	94	20	94	20	94	20	94	20		
4	10	Industrie del vestiario e dell'arredamento . . . . .	285	59	274	55	284	59	273	55	284	58	273	54	283	58	272	54		
4	11	Industrie chimiche, laboratori e manifatture tabacchi . . . . .	10	7	10	7	10	7	10	7	10	7	10	7	10	7	10	7		
4	12	Industrie poligrafiche e della carta . . . . .	32	26	29	23	31	25	28	22	32	26	29	23	31	25	28	22		
4	13	Operai non specificati . . . . .	2.554	2.516	2.531	2.507	2.554	2.516	2.531	2.507	2.554	2.516	2.531	2.507	2.554	2.516	2.531	2.507		
5	1-2-3	Trasporti ed affini . . . . .	375	375	370	370	375	375	370	370	240	240	235	235	240	240	235	235		
6	1	Addetti alla cura ed all'acconciatura della persona . . . . .	74	46	72	46	74	46	72	46	71	43	69	43	71	43	69	43		
6	2	Addetti ai servizi domestici . . . . .	393	117	373	114	392	117	372	114	358	102	338	99	357	102	337	99		
6	3	Addetti ai servizi pubblici . . . . .	25	24	25	24	25	24	25	24	21	20	21	20	21	20	21	20		
6	4/1	Addetti ai servizi di pulizia urbana . . . . .	14	14	14	14	14	14	14	14	14	14	14	14	14	14	14	14		
6	4/2	Venditori ambulanti ecc. . . . .	42	34	41	34	42	34	41	34	42	34	41	34	42	34	41	34		
7	1	Personale subalterno dello Stato e di altri Enti pubblici . . . . .	3	3	3	3	3	3	3	3	2	2	2	2	2	2	2	2		
8	1-2-3	Forze armate (esclusi gli ufficiali) . . . . .	6	6	5	5	2	2	2	2	4	4	3	3	2	2	2	2		
9	1	Culto cattolico ed altri culti . . . . .	58	13	52	9	—	—	—	—	46	13	40	9	—	—	—	—		
9	2-3-4	Professionisti ed arti liberali . . . . .	244	215	211	188	60	48	56	45	142	114	109	87	49	37	45	34		
10	1-2-3-4-5	Ufficiali ed impiegati pubblici e privati . . . . .	550	437	470	373	266	163	226	139	353	249	273	185	214	117	174	93		
11	1	Proprietari e benestanti . . . . .	38	15	31	11	—	—	—	—	31	15	24	11	—	—	—	—		
12	1-2-3	Condizioni non professionali . . . . .	6.022	302	5.852	285	5.455	164	5.325	164	5.761	250	5.591	233	5.392	162	5.262	162		
0	0	Professione o condizione ignota . . . . .	22	12	22	12	18	8	18	8	17	7	17	7	16	6	16	6		
		<b>TOTALE . . . . .</b>	<b>16.980</b>	<b>10.134</b>	<b>16.487</b>	<b>9.890</b>	<b>15.418</b>	<b>9.139</b>	<b>15.147</b>	<b>9.059</b>	<b>16.098</b>	<b>9.530</b>	<b>15.625</b>	<b>9.286</b>	<b>15.083</b>	<b>8.891</b>	<b>14.812</b>	<b>8.811</b>		

TAV. 123. — Gruppi familiari espatriati o rimpatriati secondo la presunta natura dell'espatrio o del rimpatrio. — Italia e Regioni.

Anno 1941

REGIONI	E S P A T R I						R I M P A T R I					
	GRUPPI		COMPONENTI		COMPOSIZIONE MEDIA PER GRUPPO		GRUPPI		COMPONENTI		COMPOSIZIONE MEDIA PER GRUPPO	
	Totale	di cui presunti definitivi	Totale	di cui presunti definitivi	Totale	di cui presunti definitivi	Totale	di cui presunti definitivi	Totale	di cui presunti definitivi	Totale	di cui presunti definitivi
	2	3	4	5	6	7	8	9	10	11	12	13
<b>Lavoratori</b>												
Piemonte . . . . .	8	5	19	13	2,4	2,6	1.808	1.804	5.854	5.843	3,2	3,2
Liguria . . . . .	2	1	5	3	2,5	3,0	294	294	934	934	3,2	3,2
Lombardia . . . . .	16	13	33	27	2,1	2,1	1.467	1.441	5.258	5.200	3,6	3,6
Venezia Tridentina . . . . .	1.073	1.073	4.020	4.020	3,7	3,7	291	290	962	959	3,3	3,3
Veneto . . . . .	91	90	299	297	3,3	3,3	3.500	3.494	12.385	12.368	3,5	3,5
Venezia Giulia e Zara . . . . .	4	4	12	12	3,0	3,0	127	121	394	381	3,1	3,1
Emilia . . . . .	3	2	9	7	3,0	3,5	558	556	1.907	1.903	3,4	3,4
Toscana . . . . .	3	3	6	6	2,0	2,0	616	616	2.067	2.067	3,4	3,4
Marche . . . . .	3	3	8	8	2,7	2,7	124	124	414	414	3,3	3,3
Umbria . . . . .	1	1	3	3	3,0	3,0	128	127	431	428	3,4	3,4
Lazio . . . . .	11	9	24	20	2,2	2,2	333	328	1206	1.196	3,6	3,6
Abruzzi e Molise . . . . .	6	6	16	16	2,7	2,7	95	94	397	395	4,2	4,2
Campania . . . . .	5	2	23	10	4,6	5,0	142	141	555	552	3,9	3,9
Puglie . . . . .	10	10	30	30	3,0	3,0	196	195	822	820	4,2	4,2
Lucania . . . . .	—	—	—	—	—	—	10	10	34	34	3,4	3,4
Calabria . . . . .	1	1	3	3	3,0	3,0	74	74	266	266	3,6	3,6
Sicilia . . . . .	2	2	8	8	4,0	4,0	123	122	444	438	3,6	3,6
Sardegna . . . . .	—	—	—	—	—	—	130	130	535	535	4,1	4,1
Non indicata . . . . .	16	15	37	35	2,3	2,3	122	117	431	419	3,5	3,5
<b>TOTALE . . . . .</b>	<b>1.255</b>	<b>1.240</b>	<b>4.555</b>	<b>4.518</b>	<b>3,6</b>	<b>3,6</b>	<b>10.138</b>	<b>10.078</b>	<b>35.296</b>	<b>35.152</b>	<b>3,5</b>	<b>3,5</b>
<b>Non lavoratori</b>												
Piemonte . . . . .	12	—	26	—	2,2	—	83	76	244	229	2,9	3,0
Liguria . . . . .	6	—	12	—	2,0	—	19	18	59	57	3,1	3,2
Lombardia . . . . .	38	4	93	9	2,4	2,3	72	64	208	191	2,9	3,0
Venezia Tridentina . . . . .	125	119	369	357	3,0	3,0	9	8	34	32	3,8	4,0
Veneto . . . . .	30	15	77	40	2,6	2,7	39	35	140	129	3,6	3,7
Venezia Giulia e Zara . . . . .	13	—	29	—	2,2	—	17	14	48	42	2,8	3,0
Emilia . . . . .	3	—	8	—	2,7	—	29	29	93	93	3,2	3,2
Toscana . . . . .	20	—	48	—	2,4	—	39	38	110	108	2,8	2,8
Marche . . . . .	3	—	8	—	2,7	—	6	5	22	20	3,7	4,0
Umbria . . . . .	3	—	6	—	2,0	—	7	6	21	18	3,0	3,0
Lazio . . . . .	18	2	42	4	2,3	2,0	42	40	126	120	3,0	3,0
Abruzzi e Molise . . . . .	5	—	12	—	2,4	—	5	5	15	15	3,0	3,0
Campania . . . . .	16	2	38	4	2,4	2,0	35	33	123	119	3,5	3,6
Puglie . . . . .	16	—	47	—	2,9	—	11	11	39	39	3,5	3,5
Lucania . . . . .	1	—	4	—	4,0	—	2	2	6	6	3,0	3,0
Calabria . . . . .	3	—	8	—	2,7	—	4	4	9	9	2,3	2,3
Sicilia . . . . .	21	2	63	6	3,0	3,0	10	10	36	36	3,6	3,6
Sardegna . . . . .	1	—	4	—	4,0	—	1	1	4	4	4,0	4,0
Non indicata . . . . .	20	11	42	24	2,1	2,2	11	5	29	15	2,6	3,0
<b>TOTALE . . . . .</b>	<b>354</b>	<b>155</b>	<b>936</b>	<b>444</b>	<b>2,6</b>	<b>2,9</b>	<b>441</b>	<b>404</b>	<b>1.366</b>	<b>1.282</b>	<b>3,1</b>	<b>3,2</b>
<b>Complesso</b>												
Piemonte . . . . .	20	5	45	13	2,3	2,6	1.891	1.880	6.098	6.072	3,2	3,2
Liguria . . . . .	8	1	17	3	2,1	3,0	313	312	993	991	3,2	3,2
Lombardia . . . . .	54	17	126	36	2,3	2,1	1.539	1.505	5.466	5.391	3,6	3,6
Venezia Tridentina . . . . .	1.198	1.192	4.389	4.377	3,7	3,7	300	298	996	991	3,3	3,3
Veneto . . . . .	121	105	376	337	3,1	3,2	3.539	3.529	12.525	12.497	3,5	3,5
Venezia Giulia e Zara . . . . .	17	4	41	12	2,4	3,0	144	135	442	423	3,1	3,1
Emilia . . . . .	6	2	17	7	2,8	3,5	587	585	2.000	1.996	3,4	3,4
Toscana . . . . .	23	3	54	6	2,3	2,0	655	654	2.177	2.175	3,3	3,3
Marche . . . . .	6	3	16	8	2,7	2,7	130	129	436	434	3,4	3,4
Umbria . . . . .	4	1	9	3	2,3	3,0	135	133	452	446	3,3	3,4
Lazio . . . . .	29	11	66	24	2,3	2,2	375	368	1.332	1.316	3,6	3,6
Abruzzi e Molise . . . . .	11	6	28	16	2,5	2,7	100	99	412	410	4,1	4,1
Campania . . . . .	21	4	61	14	2,9	3,5	177	174	678	671	3,8	3,9
Puglie . . . . .	26	10	77	30	3,0	3,0	207	206	861	859	4,2	4,2
Lucania . . . . .	1	—	4	—	4,0	—	12	12	40	40	3,3	3,3
Calabria . . . . .	4	1	11	3	2,8	3,0	78	78	275	275	3,5	3,5
Sicilia . . . . .	23	4	71	14	3,1	3,5	133	132	480	474	3,6	3,6
Sardegna . . . . .	1	—	4	—	4,0	—	131	131	539	539	4,1	4,1
Non indicata . . . . .	36	26	79	59	2,2	2,3	133	122	460	434	3,5	3,6
<b>TOTALE . . . . .</b>	<b>1.609</b>	<b>1.395</b>	<b>5.491</b>	<b>4.962</b>	<b>3,4</b>	<b>3,6</b>	<b>10.579</b>	<b>10.482</b>	<b>36.662</b>	<b>36.434</b>	<b>3,5</b>	<b>3,5</b>

Segue Tav. 123. — Gruppi familiari espatriati o rimpatriati secondo la presunta natura dell'espatrio o del rimpatrio. — Italia e Regioni.

Anno 1942

REGIONI	E S P A T R I						R I M P A T R I					
	GRUPPI		COMPONENTI		COMPOSIZIONE MEDIA PER GRUPPO		GRUPPI		COMPONENTI		COMPOSIZIONE MEDIA PER GRUPPO	
	Totale	di cui presunti definitivi	Totale	di cui presunti definitivi	Totale	di cui presunti definitivi	Totale	di cui presunti definitivi	Totale	di cui presunti definitivi	Totale	di cui presunti definitivi
1	2	3	4	5	6	7	8	9	10	11	12	13
<b>Lavoratori</b>												
Piemonte . . . . .	6	5	12	10	2,0	2,0	832	827	2.644	2.634	3,2	3,2
Liguria . . . . .	3	3	8	8	2,7	2,7	104	103	308	305	3,0	3,0
Lombardia . . . . .	14	11	35	29	2,5	2,6	580	567	2.082	2.053	3,6	3,6
Venezia Tridentina . . . . .	804	804	2.760	2.760	3,4	3,4	110	110	385	385	3,5	3,5
Veneto . . . . .	46	45	161	159	3,5	3,5	1.225	1.223	4.314	4.310	3,5	3,5
Venezia Giulia e Zara . . . . .	—	—	—	—	—	—	42	41	139	137	3,3	3,3
Emilia . . . . .	1	—	3	—	3,0	—	279	278	916	914	3,3	3,3
Toscana . . . . .	4	4	10	10	2,5	2,5	274	272	912	908	3,3	3,3
Marche . . . . .	3	2	7	5	2,3	2,5	78	78	275	275	3,5	3,5
Umbria . . . . .	3	3	8	8	2,7	2,7	73	72	262	260	3,6	3,6
Lazio . . . . .	6	4	15	11	2,5	2,8	143	143	527	527	3,7	3,7
Abruzzi e Molise . . . . .	4	3	12	10	3,0	3,3	44	44	179	179	4,1	4,1
Campania . . . . .	2	1	4	2	2,0	2,0	47	46	175	173	3,7	3,8
Puglie . . . . .	5	5	19	19	3,8	3,8	36	36	135	135	3,8	3,8
Lucania . . . . .	—	—	—	—	—	—	6	6	22	22	3,7	3,7
Calabria . . . . .	—	—	—	—	—	—	28	28	120	120	4,3	4,3
Sicilia . . . . .	8	8	25	25	3,1	3,1	48	48	191	191	4,0	4,0
Sardegna . . . . .	1	1	2	2	2,0	2,0	58	58	235	235	4,1	4,1
Non indicata . . . . .	13	13	30	30	2,3	2,3	7	6	14	12	2,0	2,0
<b>TOTALE . . . . .</b>	<b>923</b>	<b>912</b>	<b>3.111</b>	<b>3.088</b>	<b>3,4</b>	<b>3,4</b>	<b>4.014</b>	<b>3.986</b>	<b>13.835</b>	<b>13.775</b>	<b>3,4</b>	<b>3,5</b>
<b>Non lavoratori</b>												
Piemonte . . . . .	11	—	25	—	2,3	—	37	36	110	108	3,0	3,0
Liguria . . . . .	8	1	16	2	2,0	2,0	20	20	56	56	2,8	2,8
Lombardia . . . . .	41	—	93	—	2,3	—	41	35	108	96	2,6	2,7
Venezia Tridentina . . . . .	90	79	232	208	2,6	2,6	3	2	8	6	2,7	3,0
Veneto . . . . .	26	8	57	17	2,2	2,1	21	19	83	79	4,0	4,2
Venezia Giulia e Zara . . . . .	16	1	32	2	2,0	2,0	6	5	14	12	2,3	2,4
Emilia . . . . .	12	1	26	2	2,2	2,0	13	12	35	33	2,7	2,8
Toscana . . . . .	20	—	57	—	2,9	—	9	9	29	29	3,2	3,2
Marche . . . . .	6	2	16	6	2,7	3,0	1	1	2	2	2,0	2,0
Umbria . . . . .	5	—	11	—	2,2	—	2	2	5	5	2,5	2,5
Lazio . . . . .	20	1	52	4	2,6	4,0	92	89	288	282	3,1	3,2
Abruzzi e Molise . . . . .	3	—	8	—	2,7	—	1	1	5	5	5,0	5,0
Campania . . . . .	19	—	55	—	2,9	—	12	12	42	42	3,5	3,5
Puglie . . . . .	21	—	66	—	3,1	—	2	2	6	6	3,0	3,0
Lucania . . . . .	—	—	—	—	—	—	1	1	2	2	2,0	2,0
Calabria . . . . .	3	—	12	—	4,0	—	2	2	4	4	2,0	2,0
Sicilia . . . . .	8	—	24	—	3,0	—	1	1	2	2	2,0	2,0
Sardegna . . . . .	—	—	—	—	—	—	1	1	2	2	2,0	2,0
Non indicata . . . . .	5	3	14	10	2,8	3,3	42	41	140	138	3,3	3,4
<b>TOTALE . . . . .</b>	<b>314</b>	<b>96</b>	<b>796</b>	<b>251</b>	<b>2,5</b>	<b>2,6</b>	<b>307</b>	<b>291</b>	<b>941</b>	<b>909</b>	<b>3,1</b>	<b>3,1</b>
<b>Complesso</b>												
Piemonte . . . . .	17	5	37	10	2,2	2,0	869	863	2.754	2.742	3,2	3,2
Liguria . . . . .	11	4	24	10	2,2	2,5	124	123	364	361	2,9	2,9
Lombardia . . . . .	55	11	128	29	2,3	2,6	621	602	2.190	2.149	3,5	3,6
Venezia Tridentina . . . . .	894	883	2.992	2.968	3,3	3,4	113	112	393	391	3,5	3,5
Veneto . . . . .	72	53	218	176	3,0	3,3	1.246	1.242	4.397	4.389	3,5	3,5
Venezia Giulia e Zara . . . . .	16	1	32	2	2,0	2,0	48	46	153	149	3,2	3,2
Emilia . . . . .	13	1	29	2	2,2	2,0	292	290	951	947	3,3	3,3
Toscana . . . . .	24	4	67	10	2,8	2,5	283	281	941	937	3,3	3,3
Marche . . . . .	9	4	23	11	2,6	2,8	79	79	277	277	3,5	3,5
Umbria . . . . .	8	3	19	8	2,4	2,7	75	74	267	265	3,6	3,6
Lazio . . . . .	26	5	67	15	2,6	3,0	235	232	815	809	3,5	3,5
Abruzzi e Molise . . . . .	7	3	20	10	2,9	3,3	45	45	184	184	4,1	4,1
Campania . . . . .	21	1	59	2	2,8	2,0	59	58	217	215	3,7	3,7
Puglie . . . . .	26	—	85	19	3,3	3,8	38	38	141	141	3,7	3,7
Lucania . . . . .	—	—	—	—	—	—	7	7	24	24	3,4	3,4
Calabria . . . . .	3	—	12	—	4,0	—	30	30	124	124	4,1	4,1
Sicilia . . . . .	16	8	49	25	3,1	3,1	49	49	193	193	3,9	3,9
Sardegna . . . . .	1	1	2	2	2,0	2,0	59	59	237	237	4,0	4,0
Non indicata . . . . .	18	16	44	40	2,4	2,5	49	47	154	150	3,1	3,2
<b>TOTALE . . . . .</b>	<b>1.237</b>	<b>1.008</b>	<b>3.907</b>	<b>3.339</b>	<b>3,2</b>	<b>3,3</b>	<b>4.321</b>	<b>4.277</b>	<b>14.776</b>	<b>14.684</b>	<b>3,4</b>	<b>3,4</b>

TAV. 124. — Passaporti rilasciati dalle Questure,  
Anno

REGIONI	P A S S A P O R T I											
	GENNAIO		FEBBRAIO		MARZO		APRILE		MAGGIO		GIUGNO	
	Lavoratori	Non lavoratori	Lavoratori	Non lavoratori	Lavoratori	Non lavoratori	Lavoratori	Non lavoratori	Lavoratori	Non lavoratori	Lavoratori	Non lavoratori
1	2	3	4	5	6	7	8	9	10	11	12	13
	A) COM											
Piemonte . . . . .	49	156	24	154	1.589	101	4.873	202	2.599	181	2.406	165
Liguria . . . . .	283	82	249	49	1.359	96	915	120	1.205	118	2.067	93
Lombardia . . . . .	1.095	365	1.457	529	9.455	354	9.303	450	10.390	377	7.768	446
Venezia Tridentina . . . . .	371	27	15	42	285	38	1.187	34	866	36	1.540	61
Veneto . . . . .	3.291	56	1.237	59	12.138	43	9.583	55	8.040	66	5.992	91
Venezia Giulia e Zara . . . . .	226	91	122	129	9	114	2.441	57	1.494	71	745	133
Emilia . . . . .	753	45	719	42	8.777	58	5.598	62	4.159	68	2.834	67
Toscana . . . . .	514	60	225	61	3.492	31	3.067	59	3.175	82	2.181	102
Marche . . . . .	225	48	68	11	258	3	1.369	8	2.487	19	2.249	18
Umbria . . . . .	7	—	—	8	7	4	213	4	466	16	285	11
Lazio . . . . .	169	222	38	244	275	236	1.243	269	114	368	1.008	409
Abruzzi e Molise . . . . .	5	3	55	1	968	4	3.672	10	1.764	9	2.050	4
Campania . . . . .	19	64	72	41	756	23	5.063	28	2.721	43	2.489	51
Puglie . . . . .	7	11	13	3	1.545	10	2.722	23	682	17	1.020	61
Lucania . . . . .	1	1	—	1	2	3	803	3	552	1	187	3
Calabria . . . . .	—	—	—	2	291	—	3.719	8	2.229	4	1.385	4
Sicilia . . . . .	16	12	214	4	4.973	13	5.066	26	6.638	26	3.858	29
Sardegna . . . . .	—	—	1	1	—	—	—	—	2	—	3	3
Non indicata . . . . .	—	—	—	—	—	—	—	—	—	—	—	—
<b>TOTALE . . . . .</b>	<b>7.031</b>	<b>1.243</b>	<b>4.509</b>	<b>1.381</b>	<b>46.179</b>	<b>1.131</b>	<b>60.837</b>	<b>1.418</b>	<b>49.583</b>	<b>1.502</b>	<b>40.067</b>	<b>1.751</b>
	B) PAESI											
Piemonte . . . . .	47	155	21	151	1.589	101	4.873	201	2.598	177	2.405	163
Liguria . . . . .	283	80	248	48	1.359	96	914	119	1.201	113	2.067	93
Lombardia . . . . .	1.090	362	1.457	527	9.454	354	9.300	441	10.389	373	7.768	441
Venezia Tridentina . . . . .	371	27	15	42	283	38	1.187	34	866	36	1.537	61
Veneto . . . . .	3.291	56	1.237	59	12.138	43	9.583	55	8.040	66	5.992	91
Venezia Giulia e Zara . . . . .	225	88	122	127	9	114	2.441	57	1.494	71	745	133
Emilia . . . . .	753	44	719	42	8.777	58	5.598	62	4.158	64	2.834	67
Toscana . . . . .	514	58	225	61	3.492	31	3.067	58	3.171	77	2.181	96
Marche . . . . .	225	44	67	11	258	3	1.369	8	2.487	19	2.249	18
Umbria . . . . .	7	—	—	8	7	4	213	4	466	16	285	11
Lazio . . . . .	167	212	38	244	272	233	1.239	261	105	358	1.003	398
Abruzzi e Molise . . . . .	2	3	55	1	967	4	3.672	10	1.764	8	2.050	4
Campania . . . . .	15	64	72	40	756	23	5.061	28	2.721	43	2.488	51
Puglie . . . . .	6	11	11	3	1.544	10	2.719	23	678	17	1.020	61
Lucania . . . . .	—	—	—	1	—	1	803	3	542	1	185	3
Calabria . . . . .	—	—	—	2	291	—	3.719	8	2.229	4	1.385	4
Sicilia . . . . .	10	12	213	4	4.973	12	5.066	26	6.638	26	3.856	29
Sardegna . . . . .	—	—	1	1	—	—	—	—	2	—	3	3
Non indicata . . . . .	—	—	—	—	—	—	—	—	—	—	—	—
<b>TOTALE . . . . .</b>	<b>7.006</b>	<b>1.216</b>	<b>4.501</b>	<b>1.372</b>	<b>46.169</b>	<b>1.125</b>	<b>60.824</b>	<b>1.398</b>	<b>49.549</b>	<b>1.469</b>	<b>40.053</b>	<b>1.727</b>
	C) PAESI											
Piemonte . . . . .	2	1	3	3	—	—	—	1	1	4	1	2
Liguria . . . . .	—	2	1	1	—	—	1	1	4	5	—	—
Lombardia . . . . .	5	3	—	2	1	—	3	9	1	4	—	5
Venezia Tridentina . . . . .	—	—	—	—	2	—	—	—	—	—	3	—
Veneto . . . . .	—	—	—	—	—	—	—	—	—	—	—	—
Venezia Giulia e Zara . . . . .	1	3	—	2	—	—	—	—	—	—	—	—
Emilia . . . . .	—	1	—	—	—	—	—	—	1	4	—	—
Toscana . . . . .	—	2	—	—	—	—	—	1	4	5	—	6
Marche . . . . .	—	4	1	—	—	—	—	—	—	—	—	—
Umbria . . . . .	—	—	—	—	—	—	—	—	—	—	—	—
Lazio . . . . .	2	10	—	—	3	3	4	8	9	10	5	11
Abruzzi e Molise . . . . .	3	—	—	1	—	—	—	—	—	1	—	—
Campania . . . . .	4	—	—	—	—	—	2	—	—	—	1	—
Puglie . . . . .	1	—	2	—	1	—	3	—	4	—	—	—
Lucania . . . . .	1	1	—	—	2	2	—	—	10	—	—	—
Calabria . . . . .	—	—	—	—	—	—	—	—	—	—	—	—
Sicilia . . . . .	6	—	1	—	—	1	—	—	—	—	2	—
Sardegna . . . . .	—	—	—	—	—	—	—	—	—	—	—	—
Non indicata . . . . .	—	—	—	—	—	—	—	—	—	—	—	—
<b>TOTALE . . . . .</b>	<b>25</b>	<b>27</b>	<b>8</b>	<b>9</b>	<b>10</b>	<b>6</b>	<b>13</b>	<b>20</b>	<b>34</b>	<b>33</b>	<b>14</b>	<b>24</b>

secondo i mesi del rilascio. — Italia e Regioni.  
1941

I N D I V I D U A L I

LUGLIO		AGOSTO		SETTEMBRE		OTTOBRE		NOVEMBRE		DICEMBRE		ANNO	
Lavoratori	Non lavoratori	Lavoratori	Non lavoratori	Lavoratori	Non lavoratori	Lavoratori	Non lavoratori	Lavoratori	Non lavoratori	Lavoratori	Non lavoratori	Lavoratori	Non lavoratori
14	15	16	17	18	19	20	21	22	23	24	25	26	27

PLESSO

1.008	200	432	180	352	207	661	184	649	178	355	214	14.997	2.122
1.016	99	984	82	360	142	363	116	208	104	394	105	9.403	1.206
5.859	510	1.601	524	2.169	514	2.317	389	1.256	339	2.247	364	54.917	5.161
760	59	369	52	218	75	156	57	181	52	85	63	6.033	596
2.748	129	1.508	71	3.123	118	1.895	91	1.212	91	2.221	104	52.988	974
687	165	401	192	444	246	343	136	416	111	512	139	7.840	1.584
899	70	812	59	706	75	662	54	357	68	617	47	26.893	715
1.171	97	625	94	781	100	551	103	378	69	251	88	16.411	946
1.114	23	506	6	600	16	231	15	148	8	163	11	9.418	186
63	6	308	17	218	16	14	5	10	10	28	10	1.619	107
600	2	467	367	544	428	507	330	324	249	204	244	5.493	3.368
1.022	10	153	6	180	10	463	29	421	7	393	9	11.146	102
950	65	902	48	330	68	262	88	362	85	343	80	14.269	684
308	72	188	53	77	55	139	56	191	44	71	23	6.963	428
94	5	23	3	2	—	16	—	4	3	82	5	1.766	28
189	1	51	10	63	8	73	7	187	11	168	3	8.355	58
1.297	45	472	24	205	24	451	22	660	183	712	30	24.562	438
2	7	—	2	1	7	5	3	—	2	—	7	14	32
19.787	1.565	9.802	1.790	10.373	2.109	9.109	1.685	6.964	1.614	8.846	1.546	273.087	18.735

CONTINENTALI

1.008	200	431	178	352	207	659	183	645	175	354	213	14.982	2.104
1.016	99	984	82	360	139	361	113	208	104	394	104	9.395	1.190
5.859	508	1.601	519	2.169	514	2.314	386	1.256	339	2.247	359	54.904	5.123
760	59	368	52	218	75	156	57	181	52	85	63	6.027	596
2.748	129	1.508	69	3.123	118	1.895	91	1.211	90	2.221	104	52.987	971
687	165	401	192	444	246	343	134	416	111	512	139	7.839	1.577
898	70	811	57	706	74	661	47	357	67	617	47	26.889	699
1.168	96	625	93	780	100	551	103	377	69	248	88	16.399	930
1.114	23	506	6	600	16	231	15	148	8	163	11	9.417	182
63	6	308	17	218	16	14	5	10	10	28	10	1.619	107
600	2	465	363	543	421	506	326	321	246	202	242	5.461	3.306
1.022	10	153	6	180	9	463	29	421	7	393	9	11.142	100
950	62	902	48	329	67	262	88	362	85	343	80	14.261	679
306	72	187	53	76	55	134	56	191	44	71	23	6.943	428
90	3	19	3	2	—	12	—	4	3	82	4	1.739	22
189	1	51	10	63	8	73	7	187	11	166	3	8.353	58
1.297	44	472	24	205	24	451	22	660	183	712	30	24.553	436
2	7	—	2	1	7	5	3	—	2	—	7	14	32
19.777	1.556	9.792	1.774	10.369	2.096	9.091	1.665	6.955	1.606	8.838	1.536	272.924	18.540

TRANSOCEANICI

—	—	1	2	—	—	2	1	4	3	1	1	15	18
—	—	—	—	—	3	2	3	—	—	—	1	8	16
—	2	—	5	—	—	3	3	—	—	—	5	13	38
—	—	1	—	—	—	—	—	—	—	—	—	6	—
—	—	—	2	—	—	—	—	1	1	—	—	1	3
—	—	—	—	—	—	—	2	—	—	—	—	1	7
1	—	1	2	—	1	1	7	—	1	—	—	4	16
3	1	—	1	1	—	—	—	1	—	3	—	12	16
—	—	—	—	—	—	—	—	—	—	—	—	1	4
—	—	—	—	—	—	—	—	—	—	—	—	—	—
—	—	2	4	1	7	1	4	3	3	2	2	32	62
—	—	—	—	—	1	—	—	—	—	—	—	4	2
—	3	—	—	1	1	—	—	—	—	—	—	8	5
—	—	—	—	—	—	—	—	—	—	—	—	20	—
2	—	1	—	1	—	5	—	—	—	—	—	27	6
4	2	4	—	—	—	4	—	—	—	—	1	2	—
—	—	—	—	—	—	—	—	—	—	2	—	9	2
—	1	—	—	—	—	—	—	—	—	—	—	—	—
—	—	—	—	—	—	—	—	—	—	—	—	—	—
10	9	10	16	4	13	18	20	9	8	8	10	163	195

Segue Tav. 124. — Passaporti rilasciati dalle Questure,  
Anno

REGIONI	P A S S A P O R T I											
	GENNAIO		FEBBRAIO		MARZO		APRILE		MAGGIO		GIUGNO	
	Lavoratori	Non lavoratori	Lavoratori	Non lavoratori	Lavoratori	Non lavoratori	Lavoratori	Non lavoratori	Lavoratori	Non lavoratori	Lavoratori	Non lavoratori
1	2	3	4	5	6	7	8	9	10	11	12	13
	A) COM											
Piemonte . . . . .	758	189	201	208	806	251	1.009	162	683	316	609	203
Liguria . . . . .	314	111	122	92	253	128	927	96	504	157	402	120
Lombardia . . . . .	3.535	391	1.324	509	1.344	563	3.614	435	3.786	472	2.100	561
Venezia Tridentina . . . . .	442	19	585	63	167	50	621	62	672	86	105	78
Veneto . . . . .	2.247	75	2.336	93	1.761	122	10.118	123	5.319	138	2.343	135
Venezia Giulia e Zara . . . . .	356	111	160	132	89	143	389	134	169	171	121	152
Emilia . . . . .	792	53	1.643	82	404	68	2.848	78	1.827	120	601	86
Toscana . . . . .	421	98	306	68	301	106	400	83	778	146	798	111
Marche . . . . .	573	8	185	7	196	10	868	14	893	15	247	21
Umbria . . . . .	38	13	13	15	4	10	56	23	143	17	20	15
Lazio . . . . .	582	227	187	251	226	348	1.429	326	538	378	404	340
Abruzzi e Molise . . . . .	770	5	211	10	358	3	1.292	2	1129	11	272	11
Campania . . . . .	730	55	169	81	95	76	534	64	2067	83	766	109
Puglie . . . . .	241	27	91	17	24	33	444	25	578	26	102	25
Lucania . . . . .	135	2	72	4	3	2	266	2	151	—	44	4
Calabria . . . . .	331	7	103	7	55	1	686	3	627	5	349	5
Sicilia . . . . .	1.096	16	259	17	117	17	426	58	527	27	194	47
Sardegna . . . . .	—	2	—	4	1	4	7	—	—	2	—	2
Non indicata . . . . .	—	—	—	—	—	—	—	—	—	—	—	—
<b>TOTALE . . . . .</b>	<b>13.361</b>	<b>1.409</b>	<b>7.967</b>	<b>1.660</b>	<b>6.204</b>	<b>1.935</b>	<b>25.934</b>	<b>1.690</b>	<b>20.391</b>	<b>2.170</b>	<b>9.477</b>	<b>2.025</b>
	B) PAESI											
Piemonte . . . . .	758	187	201	208	806	251	1.009	162	683	316	609	203
Liguria . . . . .	314	111	122	92	253	128	927	95	504	157	402	120
Lombardia . . . . .	3.534	391	1.323	509	1.344	563	3.614	435	3.786	472	2.099	558
Venezia Tridentina . . . . .	442	19	585	63	167	50	621	62	672	86	105	78
Veneto . . . . .	2.247	75	2.336	93	1.761	122	10.118	123	5.319	138	2.343	135
Venezia Giulia e Zara . . . . .	356	111	160	132	89	143	389	134	169	171	121	152
Emilia . . . . .	792	52	1.643	81	404	68	2.848	78	1.827	120	601	86
Toscana . . . . .	421	97	306	68	301	106	400	83	778	146	798	111
Marche . . . . .	573	8	185	7	196	10	868	14	893	15	247	21
Umbria . . . . .	38	13	13	15	4	10	56	23	143	17	20	15
Lazio . . . . .	579	227	186	251	226	348	1.429	326	538	377	403	340
Abruzzi e Molise . . . . .	770	5	211	10	358	3	1.292	2	1.129	11	272	11
Campania . . . . .	728	55	169	81	95	76	534	64	2.067	83	766	109
Puglie . . . . .	241	27	91	17	24	33	444	25	578	26	102	25
Lucania . . . . .	135	2	72	4	3	2	266	2	151	—	44	4
Calabria . . . . .	331	7	103	7	55	1	686	3	627	5	349	5
Sicilia . . . . .	1.096	16	259	17	117	17	426	58	527	27	194	47
Sardegna . . . . .	—	2	—	4	1	4	7	—	—	2	—	2
Non indicata . . . . .	—	—	—	—	—	—	—	—	—	—	—	—
<b>TOTALE . . . . .</b>	<b>13.355</b>	<b>1.405</b>	<b>7.965</b>	<b>1.659</b>	<b>6.204</b>	<b>1.935</b>	<b>25.934</b>	<b>1.689</b>	<b>20.391</b>	<b>2.169</b>	<b>9.475</b>	<b>2.022</b>
	C) PAESI											
Piemonte . . . . .	—	2	—	—	—	—	—	—	—	—	—	—
Liguria . . . . .	—	—	—	—	—	—	—	—	—	—	—	—
Lombardia . . . . .	1	—	1	—	—	—	—	—	1	—	—	3
Venezia Tridentina . . . . .	—	—	—	—	—	—	—	—	—	—	—	—
Veneto . . . . .	—	—	—	—	—	—	—	—	—	—	—	—
Venezia Giulia e Zara . . . . .	—	—	—	—	—	—	—	—	—	—	—	—
Emilia . . . . .	—	1	—	1	—	—	—	—	—	—	—	—
Toscana . . . . .	—	1	—	—	—	—	—	—	—	—	—	—
Marche . . . . .	—	—	—	—	—	—	—	—	—	—	—	—
Umbria . . . . .	—	—	—	—	—	—	—	—	—	—	—	—
Lazio . . . . .	3	—	1	—	—	—	—	—	—	1	1	—
Abruzzi e Molise . . . . .	—	—	—	—	—	—	—	—	—	—	—	—
Campania . . . . .	2	—	—	—	—	—	—	—	—	—	—	—
Puglie . . . . .	—	—	—	—	—	—	—	—	—	—	—	—
Lucania . . . . .	—	—	—	—	—	—	—	—	—	—	—	—
Calabria . . . . .	—	—	—	—	—	—	—	—	—	—	—	—
Sicilia . . . . .	—	—	—	—	—	—	—	—	—	—	—	—
Sardegna . . . . .	—	—	—	—	—	—	—	—	—	—	—	—
Non indicata . . . . .	—	—	—	—	—	—	—	—	—	—	—	—
<b>TOTALE . . . . .</b>	<b>6</b>	<b>4</b>	<b>2</b>	<b>1</b>	—	—	—	<b>1</b>	—	<b>1</b>	<b>2</b>	<b>3</b>



1875

1875