



ISTITUTO CENTRALE
DI STATISTICA

ISTITUTO CENTRALE
DI STATISTICA

ANNUARIO
DI STATISTICHE
GIUDIZIARIE

Vol. XXIV
Edizione 1975

Istat - PALERMO	
BIBLIOTECA	
N.	_____
COLL.	D/3

ROMA 1977

All'Onorevole

Dott. GIULIO ANDREOTTI

PRESIDENTE DEL CONSIGLIO DEI MINISTRI

ROMA

Ho l'onore di presentarLe il volume XXIV dell'Annuario di statistiche giudiziarie, edizione 1975, che riporta, per il 1974, i dati relativi ai fenomeni giudiziari civili (procedimenti di cognizione, procedimenti esecutivi e cautelari, protesti, procedure concorsuali, attività notarile, ecc.) e penali (procedimenti, criminalità, istituti di prevenzione e pena, ecc.).

Il volume, inoltre, contiene i dati preliminari dei principali fenomeni giurisdizionali relativi al 1975.

In linea di massima, l'impostazione del volume corrisponde a quella delle edizioni precedenti. I principali aspetti dei fenomeni considerati sono illustrati in appositi grafici.

Roma, novembre 1977

IL PRESIDENTE

DELL'ISTITUTO CENTRALE DI STATISTICA

Giuseppe de Meo

INDICE GENERALE

Avvertenze Pag. XV

PARTE I — DATI RIASSUNTIVI E CONFRONTI

Materia civile » 3
Materia penale » 13

PARTE II — ANNO 1974

A — MATERIA CIVILE

Statistica processuale e giuridico-amministrativa
Cap. 1 — Procedimenti di cognizione » 21
Cap. 2 — Procedimenti esecutivi e cautelari » 32
Cap. 3 — Procedimenti e provvedimenti in materia di matrimonio ed altri provvedimenti in materie speciali » 43
Cap. 4 — Protesti e procedure concorsuali » 46
Cap. 5 — Statistica notarile » 81
Cap. 6 — Dati riassuntivi per distretto di Corte di appello » 86

Litigiosità
Cap. 1 — Dati per il complesso dello Stato » 91
Cap. 2 — Dati per ripartizioni geografiche e per distretti di Corte di appello » 144
Cap. 3 — Separazioni personali dei coniugi » 158
Cap. 4 — Scioglimenti e cessazioni degli effetti civili del matrimonio » 167

B — MATERIA PENALE

Statistica processuale
Cap. 1 — Procedimenti » 175
Cap. 2 — Provvedimenti » 180

Criminalità
Cap. 1 — Delitti » 182

Criminalità minorile
Cap. 1 — Procedimenti » 232
Cap. 2 — Minorenni denunciati » 233

Istituti di prevenzione e di pena
Cap. 1 — Detenuti e internati » 234
Cap. 2 — Regime di detenzione - Giudici di sorveglianza - Consigli di patronato » 272
Cap. 3 — Minorenni detenuti, internati e ricoverati negli Istituti per minori » 276

APPENDICE

A — Delitti denunciati all'Autorità giudiziaria dalla Pubblica Sicurezza e dell'Arma dei Carabinieri - Anno 1974 » 278
B — Imputati giudicati - Anno 1973 » 294
C — Minorenni giudicati - Anno 1973 » 310

PARTE III — ANNO 1975 (Dati preliminari)

Materia civile » 315
Materia penale » 325

PARTE IV — DATI RETROSPETTIVI

Materia civile » 375
Materia penale » 378

A — MATERIA CIVILE

STATISTICA PROCESSUALE E GIURIDICO-AMMINISTRATIVA

CAP. 1 — PROCEDIMENTI DI COGNIZIONE

	<i>Tav. Pag.</i>
Movimento dei procedimenti di cognizione in complesso	29 21
UFFICI DI CONCILIAZIONE - Movimento dei procedimenti di cognizione	30 22
Movimento dei procedimenti speciali	31 22
Conciliazione secondo il valore	32 23
PRETURE, TRIBUNALI E CORTI DI APPELLO - Movimento dei procedimenti di cognizione	33 24
Procedimenti di cognizione esauriti, secondo i motivi di esaurimento	34 25
Gratuito patrocinio - Lavoro delle commissioni	35 29
CORTE DI CASSAZIONE - Movimento e modalità di esaurimento dei procedimenti ordinari secondo i distretti di Corte di appello in cui furono emesse le sentenze impugnate con ricorso in Cassazione	36 30
Procedimenti esauriti secondo le Autorità giudiziarie le cui sentenze furono impugnate con ricorso in Cassazione	37 30
Procedimenti esauriti con sentenza che pronunciò sul merito del ricorso, secondo i distretti di Corte di appello in cui furono emesse le sentenze impugnate e il motivo del ricorso in Cassazione	38 31
Procedimenti presso la Corte di Cassazione per regolamento di competenza e per conflitti di giurisdizione, secondo i distretti di Corte di appello in cui sorse la questione di competenza o il conflitto	39 31

CAP. 2 — PROCEDIMENTI ESECUTIVI E CAUTELARI

Decreti di ingiunzione - Convalide di sfratto - Sequestri	40 32
Pignoramenti mobiliari, secondo il valore del debito	41 32
Vendite giudiziarie, sfratti e altri provvedimenti, secondo la qualità del creditore, del debitore ed il titolo esecutivo	42 33
Vendite giudiziarie e altri provvedimenti di esecuzione attuati in comuni capoluoghi e altri comuni, per regione	43 35
Vendite giudiziarie secondo la qualità del creditore, del debitore ed il titolo esecutivo	44 36
Vendite giudiziarie secondo il valore del debito, la durata del procedimento di esecuzione ed il titolo esecutivo	45 38
Vendite giudiziarie per regione, secondo la qualità del debitore e del creditore	46 41
Vendite giudiziarie di beni mobili, per distretto di Corte di appello, secondo il valore del debito (Preture)	47 41
Vendite giudiziarie di beni immobili, per distretto di Corte di appello, secondo il valore del debito	48 42

CAP. 3 — PROCEDIMENTI E PROVVEDIMENTI IN MATERIA DI MATRIMONIO ED ALTRI PROVVEDIMENTI IN MATERIE SPECIALI

Procedimenti di separazione personale dei coniugi	49 43
Procedimenti di scioglimento e cessazione degli effetti civili del matrimonio	50 43
Nullità di matrimonio, dichiarazioni di efficacia di sentenze straniere ed altri provvedimenti in materia di matrimonio	51 44
Tutele e curatele	52 44
Altri provvedimenti in materia di stato delle persone	53 45

INDICE DELLE TAVOLE

PARTE I

DATI RIASSUNTIVI E CONFRONTI

MATERIA CIVILE

	<i>Tav. Pag.</i>
Movimento dei procedimenti di cognizione	1 3
Procedimenti di cognizione esauriti con sentenza definitiva, secondo il modo di costituzione delle parti	2 3
Procedimenti di cognizione esauriti senza sentenza, secondo i motivi di esaurimento	3 4
Procedimenti di esecuzione e cautelari - Provvedimenti in materia speciale	4 4
Procedimenti per rilascio di immobili urbani e sfratti negli anni 1972, 1973 e 1974 — Sfratti ordinati presso le Preture con sede in Comuni con oltre 100.000 abitanti - Anno 1974	5 5
Litigiosità - Procedimenti di cognizione esauriti con sentenza definitiva, secondo la materia delle controversie	6 6
Procedimenti in materia di lavoro e di previdenza e assistenza obbligatorie - Anno 1974	7 7
Protesti secondo la specie dei titoli di credito e la qualità dei protestati	8 8
Protesti secondo la specie dei titoli di credito e il taglio	9 8
Amministrazioni controllate e concordati preventivi proposti	10 9
Fallimenti dichiarati, secondo la qualità e l'attività economica dei falliti	11 9
Fallimenti dichiarati, secondo rami e classi di attività economica	12 10
Fallimenti chiusi, secondo classi di valore dell'attivo e del passivo - Anno 1974	13 10
Fallimenti chiusi, secondo l'anno di dichiarazione e il modo di chiusura	14 11
Atti notarili e convenzioni in essi contenute	15 12
Principali convenzioni contenute negli atti notarili	16 12

MATERIA PENALE

Movimento dei procedimenti	17 13
Procedimenti esauriti dalla Corte di Cassazione	18 13
Provvedimenti vari emessi dall'Autorità giudiziaria	19 13
Delitti denunciati	20 14
Condannati secondo la specie del delitto e il sesso	21 14
Condannati secondo lo stato civile e il sesso	22 14
Minorenni giudicati con provvedimento irrevocabile secondo la specie del provvedimento	23 15
Minorenni condannati con provvedimento irrevocabile secondo alcuni caratteri	24 15
Movimento dei detenuti, internati e ricoverati per tipo di stabilimento	25 16
Detenuti e internati presenti al 31 dicembre, secondo la posizione giuridica e il tipo di stabilimento	26 16
Minorenni detenuti, internati e ricoverati, presenti al 31 dicembre, secondo la posizione giuridica	27 17
Giornate di presenza, disciplina e altre notizie per tipo di stabilimento	28 17

CAP. 4 — PROTESTI E PROCEDURE CONCORSUALI

	<i>Tav. Pag.</i>
Protesti secondo la specie dei titoli di credito, per distretto di Corte di appello	54 46
Protesti secondo la qualità dei protestati e la specie dei titoli di credito per regione	55 46
Protesti levati nei capoluoghi di provincia e negli altri comuni secondo la specie dei titoli di credito, per provincia e regione	56 47
Protesti secondo il taglio e la specie dei titoli di credito, per regione	57 49
Concordati preventivi, per distretto di Corte di appello	58 53
Concordati preventivi omologati, secondo alcuni caratteri giuridici ed economici	59 53
Concordati preventivi omologati, secondo il valore dell'attivo e del passivo	60 53
Fallimenti dichiarati secondo l'anno di costituzione della ditta per alcuni caratteri giuridico-economici e territoriali	61 54
Fallimenti dichiarati per classi di comune, secondo la qualità e l'attività economica dei falliti	62 55
Fallimenti dichiarati per regione, secondo rami e classi di attività economica	63 56
Fallimenti dichiarati secondo rami e classi di attività economica, per provincia e regione	64 58
Fallimenti dichiarati secondo la qualità dei falliti e l'iniziativa per la dichiarazione di fallimento, per distretto di Corte di appello	65 60
Fallimenti dichiarati secondo l'attività economica e la sede dell'impresa, per regione	66 60
Fallimenti chiusi secondo il modo di chiusura, il rito, il numero dei creditori ammessi e la durata della procedura, per distretto di Corte di appello	67 61
Fallimenti chiusi secondo il modo di chiusura e l'attività economica dei falliti, per regione	68 64
Fallimenti chiusi secondo la qualità e l'attività economica dei falliti, per provincia e regione	69 66
Fallimenti chiusi secondo il valore del passivo e dell'attivo e il valore dei crediti privilegiati, per regione	70 74
Fallimenti chiusi con crediti privilegiati, secondo il modo di chiusura e l'attività economica dei falliti, per regione	71 76
Fallimenti chiusi per concordato, secondo la percentuale accettata dai creditori chirografari, per regione	72 77
Fallimenti chiusi per liquidazione e ripartizione dell'attivo, per regione	73 77
Fallimenti chiusi secondo il valore della perdita subita dai creditori, per regione	74 79

CAP. 5 — STATISTICA NOTARILE

Atti notarili e convenzioni in essi contenute secondo la sede dei notai, per Archivio notarile e distretto di Corte di appello	75 81
Atti e convenzioni notarili, esclusi i protesti, secondo la sede dei notai, per regione	76 83
Specie delle convenzioni contenute negli atti notarili, per regione	77 84

CAP. 6 — DATI RIASSUNTIVI PER DISTRETTO DI CORTE DI APPELLO

Procedimenti, provvedimenti, protesti, fallimenti e attività notarile	78 86
---	-------

LITIGIOSITÀ

CAP. 1 — DATI PER IL COMPLESSO DELLO STATO

Procedimenti di cognizione esauriti con sentenza definitiva, secondo l'istituto giuridico, l'oggetto, il motivo e l'esito della domanda	79 91
Procedimenti di cognizione esauriti senza sentenza, secondo la qualità delle parti per categorie di istituti giuridici	80 111

Tav. Pag.

Procedimenti di cognizione esauriti con sentenza definitiva, secondo la qualità delle parti, l'istituto giuridico ed il valore della domanda dell'attore	81 112
Procedimenti di cognizione esauriti senza sentenza, secondo l'istituto giuridico e i motivi di esaurimento	82 126
Procedimenti di cognizione esauriti con sentenza definitiva, secondo l'istituto giuridico ed il valore della domanda	83 128
Procedimenti di cognizione esauriti con sentenza definitiva, secondo l'istituto giuridico, il valore della domanda e la durata del procedimento	84 132

CAP. 2 — DATI PER RIPARTIZIONI GEOGRAFICHE E PER DISTRETTI DI CORTE DI APPELLO

Procedimenti di cognizione esauriti con sentenza definitiva, secondo l'istituto giuridico, il grado del giudizio e l'esito della domanda	85 144
Procedimenti di cognizione esauriti con sentenza definitiva, secondo categorie di istituti giuridici, valore della domanda e la durata media	86 146

CAP. 3 — SEPARAZIONI PERSONALI DEI CONIUGI

Procedimenti esauriti di separazione personale dei coniugi, secondo le modalità di esaurimento e la durata media del procedimento, per distretto di Corte di appello	87 158
Procedimenti esauriti di separazione personale dei coniugi, secondo classi di durata del procedimento, per distretto di Corte di appello	88 158
Procedimenti esauriti di separazione personale, secondo l'iniziativa e la durata della convivenza dei coniugi, per regione di residenza	89 159
Procedimenti esauriti di separazione personale, in rito contenzioso ed in rito consensuale, secondo le regioni di nascita dei coniugi	90 160
Procedimenti esauriti di separazione personale, secondo le modalità di esaurimento ed alcuni caratteri dei coniugi	91 162
Procedimenti esauriti di separazione personale, secondo l'età dei coniugi	92 164
Procedimenti esauriti di separazione personale, secondo l'istruzione dei coniugi	93 164
Procedimenti esauriti di separazione personale, secondo la posizione nella professione dei coniugi	94 164
Procedimenti esauriti di separazione personale, secondo il motivo, la durata della convivenza dei coniugi, il numero dei figli e il relativo affidamento	95 165
Procedimenti esauriti di separazione personale in rito contenzioso, secondo il motivo, per regione di residenza dei coniugi	96 165

CAP. 4 — SCIoglimenti E CESSAZIONI DEGLI EFFETTI CIVILI DEL MATRIMONIO

Procedimenti esauriti di scioglimento e cessazione degli effetti civili del matrimonio, per distretto di Corte di appello	97 167
Scioglimenti e cessazioni degli effetti civili del matrimonio, per regione di nascita dei coniugi	98 168
Scioglimenti e cessazioni degli effetti civili del matrimonio, secondo il motivo e per regione di residenza dei coniugi	99 169
Scioglimenti e cessazioni degli effetti civili del matrimonio, secondo l'età dei coniugi	100 170
Scioglimenti e cessazioni degli effetti civili del matrimonio, secondo la posizione nella professione dei coniugi	101 170
Scioglimenti e cessazioni degli effetti civili del matrimonio, per regione di residenza dei coniugi ed affidamento dei figli	102 171
Scioglimenti e cessazioni degli effetti civili del matrimonio, per affidamento ed età dei figli	103 171
Scioglimenti e cessazioni degli effetti civili del matrimonio, secondo il motivo, la durata della convivenza, per regione di nascita e di residenza dei coniugi - Anno del matrimonio	104 172

B — MATERIA PENALE

STATISTICA PROCESSUALE

CAP. 1 — PROCEDIMENTI

Tav. Pag.

Movimento dei procedimenti in complesso	105	175
Movimento dei procedimenti negli Uffici con sede nei capoluoghi dei distretti di Corte di appello	106	176
Corte di Cassazione - Movimento dei procedimenti ordinari secondo i distretti nei quali furono emessi i provvedimenti impugnati	107	178
Corte di Cassazione - Movimento dei procedimenti speciali secondo i distretti nei quali furono emessi i provvedimenti impugnati	108	178
Corte di Cassazione - Procedimenti esauriti secondo il provvedimento emesso	109	179

CAP. 2 — PROVVEDIMENTI

Estradizioni	110	180
Grazie concesse	111	181

CRIMINALITÀ

CAP. 1 — DELITTI

Denunce, delitti denunciati per i quali l'Autorità giudiziaria ha iniziato l'azione penale e persone denunciate, secondo la specie del delitto	112	182
Delitti e persone denunciati per i quali l'Autorità giudiziaria ha iniziato l'azione penale, per provincia e regione	113	188
Denunce di delitti per i quali l'Autorità giudiziaria ha iniziato l'azione penale per fonte informativa, secondo la specie del delitto	114	227
Delitti denunciati per i quali l'Autorità giudiziaria ha iniziato l'azione penale, commessi isolatamente o in concorso con altri delitti, secondo la specie del delitto	115	228
Delitti denunciati per i quali l'Autorità giudiziaria ha iniziato l'azione penale per mese in cui è stato commesso il delitto, secondo la specie del delitto	116	230
Delitti denunciati per i quali l'Autorità giudiziaria ha iniziato l'azione penale, commessi nei comuni capoluoghi e negli altri comuni, secondo la specie del delitto	117	231

CRIMINALITÀ MINORILE

CAP. 1 — PROCEDIMENTI

Movimento dei procedimenti	118	232
--------------------------------------	-----	-----

CAP. 2 — MINORENNI DENUNCIATI

Minorenni denunciati secondo il delitto e la regione in cui fu commesso	119	233
---	-----	-----

ISTITUTI DI PREVENZIONE E DI PENA

CAP. 1 — DETENUTI E INTERNATI

Movimento e motivi dell'entrata e dell'uscita secondo il sesso	120	234
Entrati dallo stato di libertà	121	238

Tav. Pag.

Entrati dallo stato di libertà secondo la regione in cui il reato fu commesso, la regione di nascita e la regione di residenza	122	252
Entrati dallo stato di libertà secondo la regione in cui il reato fu commesso, la regione di nascita e il reato	123	254
Entrati dallo stato di libertà secondo la regione in cui il reato fu commesso, l'età, il sesso e alcuni gruppi di delitti	124	262
Entrati dallo stato di libertà secondo la regione in cui il reato fu commesso, lo stato civile, l'istruzione, il sesso e alcuni gruppi di delitti	125	263
Entrati dallo stato di libertà per espiazione della pena e detenuti presenti, condannati durante la custodia preventiva, secondo la pena, il periodo di detenzione ed il reato	126	264
Entrati dallo stato di libertà e detenuti presenti, condannati alla reclusione o all'arresto, in conversione della pena pecuniaria, secondo la pena inflitta, la condizione professionale ed il reato	127	265
Entrati dallo stato di libertà e detenuti presenti condannati all'arresto, secondo la pena inflitta, l'età e la specie della contravvenzione	128	266
Presenti al 31 dicembre secondo la posizione giuridica	129	267

CAP. 2 — REGIME DI DETENZIONE - GIUDICI DI SOVRIGLIANZA -
CONSIGLI DI PATRONATO

Giornate di presenza, istruzione, disciplina, condizioni sanitarie, suicidi e capienza degli stabilimenti	130	272
Giornate di presenza, istruzione, disciplina, condizioni sanitarie e suicidi nelle carceri giudiziarie per distretto di Corte di appello	131	274
Capienza degli stabilimenti di custodia preventiva per distretto di Corte di appello	132	274
Principali attività dei Giudici di sorveglianza	133	275
Principali attività dei Consigli di patronato	134	275

CAP. 3 — MINORENNI DETENUTI, INTERNATI E RICOVERATI
NEGLI ISTITUTI PER MINORI

Movimento per tipo di Istituto	135	276
Giornate di presenza, istruzione, disciplina e condizioni sanitarie per tipo di Istituto	136	276
Ricoverati nelle Case di rieducazione e negli Istituti di osservazione secondo alcuni caratteri	137	277

APPENDICE

A — DELITTI DENUNCIATI ALL'AUTORITÀ GIUDIZIARIA
DALLA PUBBLICA SICUREZZA E DALL'ARMA DEI CARABINIERI - ANNO 1974

Delitti denunciati all'Autorità giudiziaria dalla Pubblica Sicurezza e dai Carabinieri	138	278
Delitti denunciati all'Autorità giudiziaria dalla Pubblica Sicurezza e dai Carabinieri, per mese e per regione	139	279
Delitti e persone denunciati all'Autorità giudiziaria dalla Pubblica Sicurezza e dai Carabinieri, per provincia	140	280
Delitti denunciati all'Autorità giudiziaria dalla Pubblica Sicurezza e dai Carabinieri, per regione	141	282

B — IMPUTATI GIUDICATI - ANNO 1973

Imputati giudicati secondo il delitto e il provvedimento irrevocabile	142	294
Prosciolti maggiorenni secondo il motivo del provvedimento e il delitto, per distretto di Corte di appello	143	295
Condannati secondo il delitto, l'età e il sesso	144	304

C — MINORENNI GIUDICATI - ANNO 1973

Tav. Pag.

Minorenni giudicati secondo la regione di nascita, la regione del commesso delitto e il delitto	145	310
Minorenni giudicati secondo la specie del provvedimento, il luogo del delitto, il delitto e il sesso	146	311

PARTE III

ANNO 1975 (Dati preliminari)

MATERIA CIVILE

Uffici di conciliazione, Preture, Tribunali e Corti di appello - Movimento dei procedimenti di cognizione	147	315
Corte di Cassazione - Movimento dei procedimenti secondo i distretti di Corte di appello in cui furono emesse le sentenze impugnate, e in cui sorsero le questioni di competenza e di giurisdizione	148	316
Movimento dei procedimenti in materia di lavoro e di previdenza e assistenza obbligatorie	149	316
Procedimenti di separazione personale dei coniugi	150	317
Procedimenti di scioglimento e cessazione degli effetti civili del matrimonio	151	317
Decreti di ingiunzione - Convalide di sfratto - Sequestri - Pignoramenti mobiliari	152	318
Nullità di matrimonio, dichiarazioni di efficacia di sentenze straniere ed altri provvedimenti in materia di matrimonio	153	318
Tutele e curatele	154	319
Provvedimenti vari in materia di stato delle persone	155	320
Fallimenti dichiarati secondo rami e classi di attività economica, per regione	156	321
Fallimenti chiusi secondo la qualità e l'attività economica dei falliti, secondo lo ammontare dell'attivo e del passivo, per regione	157	322

MATERIA PENALE

Movimento dei procedimenti	158	325
Movimento dei procedimenti negli Uffici con sede nei capoluoghi dei distretti di Corte di appello	159	326
Delitti e persone denunciati per i quali l'Autorità giudiziaria ha iniziato l'azione penale, per provincia e regione	160	328
Delitti denunciati per i quali l'Autorità giudiziaria ha iniziato l'azione penale, commessi nei comuni capoluoghi e negli altri comuni, secondo la specie del delitto	161	367
Detenuti e internati - Movimento e motivi dell'entrata e dell'uscita, secondo il sesso	162	368
Detenuti e internati - Entrati dallo stato di libertà per posizione giuridica, sesso e reato	163	369
Istituti per minori - Movimento e motivi dell'entrata e dell'uscita	164	372

PARTE IV

DATI RETROSPETTIVI

MATERIA CIVILE

Procedimenti di cognizione esauriti con e senza sentenza, secondo la materia delle controversie - Anni dal 1956 al 1974	165	375
Provvedimenti in materia speciale - Anni dal 1929 al 1939 e dal 1950 al 1974	166	376
Protesti, fallimenti e atti notarili - Anni dal 1929 al 1939 e dal 1950 al 1974	167	377

MATERIA PENALE

Tav. Pag.

Delitti denunciati per i quali l'Autorità giudiziaria ha iniziato l'azione penale - Anni dal 1930 al 1939 e dal 1950 al 1974	168	378
Condannati in totale e per alcune specie di delitti - Anni dal 1921 al 1930 e dal 1950 al 1973	169	379
Istituti di prevenzione e di pena - Movimento dei detenuti negli Istituti di prevenzione e di pena - Anni dal 1959 al 1974	170	380

ALLEGATI

Modelli di rilevazione	383
----------------------------------	-----

GRAFICI

Organi della giustizia civile	XIV
Organi della giustizia penale	XV
Sedi di Tribunale per distretto di Corte di appello	XX
Sedi di Pretura per distretto di Corte di appello	1
Atti notarili	90
Protesti e fallimenti	90
Procedimenti civili di cognizione sopravvenuti ed esauriti	91
Delitti denunciati per i quali l'Autorità giudiziaria ha iniziato l'azione penale - Per Regione - Per 100.000 abitanti - Anno 1974	174
Presenti al 31 dicembre 1974 secondo la posizione giuridica	175
Entrati dallo stato di libertà secondo l'età e lo stato civile - Anno 1974	175

AVVERTENZE

1. I dati contenuti nel presente Annuario vengono elaborati dall'Istituto Centrale di Statistica sulla base di modelli che pervengono direttamente dalle Cancellerie degli Uffici giudiziari e che rispecchiano l'attività dei vari organi di giustizia. Territorialmente essi si riferiscono ai distretti di Corte di appello o alle Regioni e Province.

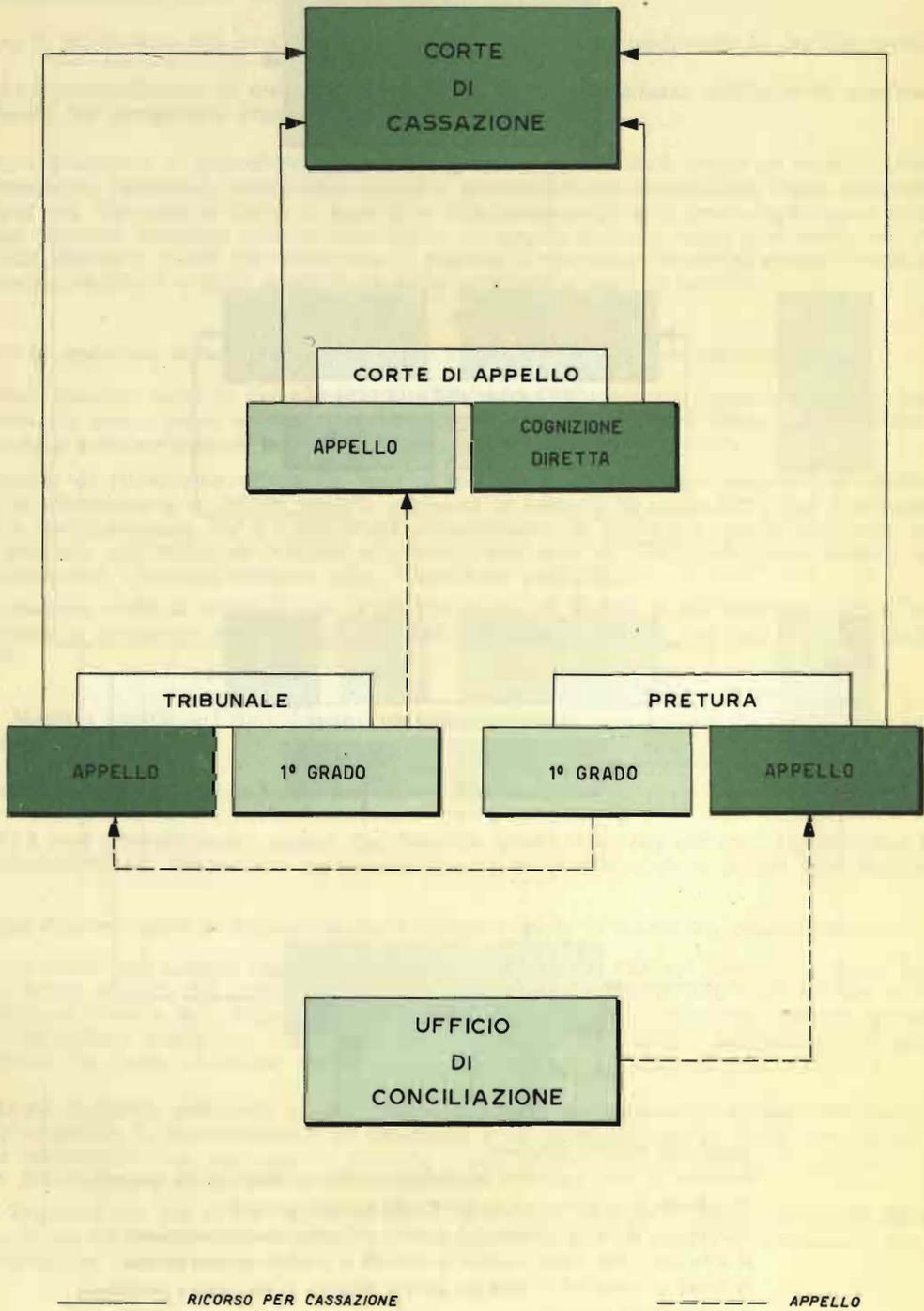
Per eventuali confronti fra Regioni e distretti di Corte di appello è da tenere presente che la circoscrizione territoriale regionale non sempre coincide con quella giudiziaria; infatti nella maggior parte dei casi i distretti di Corte di appello comprendono, oltre ai comuni della rispettiva regione, anche qualche comune o addirittura una intera provincia di regione finitima.

Nel prospetto che segue sono elencati tutti i distretti di Corte di appello e le circoscrizioni amministrative comprese in ciascuno di essi.

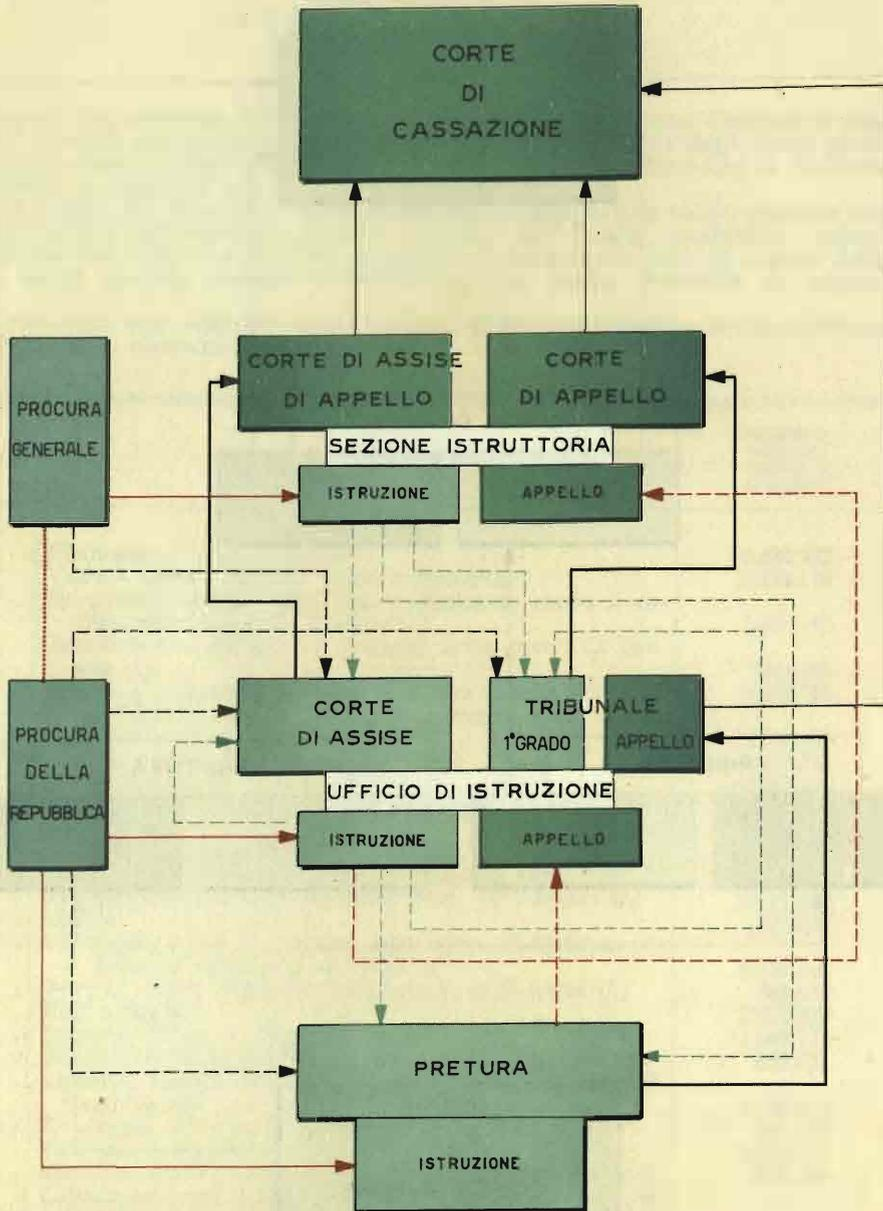
DISTRETTI DI CORTE DI APPELLO	REGIONI O PROVINCE CORRISPONDENTI	Popolazione residente calcolata al 31-12-1974
Torino	Piemonte e Valle d'Aosta	4.649.422
Milano	Varese, Como, Milano, Pavia e Sondrio	6.224.110
Brescia	Bergamo, Brescia, Cremona e Mantova, meno 2 comuni della prov. di Brescia (1)	2.561.795
Trento	Trentino-Alto Adige e 2 comuni della prov. di Brescia (1)	862.491
Venezia	Veneto e 1 comune della prov. di Pordenone (2)	4.249.794
Trieste	Friuli-Venezia Giulia, meno 1 comune della prov. di Pordenone (2)	1.239.493
Genova	Liguria e prov. di Massa-Carrara	2.071.976
Bologna	Emilia-Romagna	3.920.464
Firenze	Toscana, meno prov. di Massa-Carrara	3.347.996
Perugia	Umbria	790.861
Ancona	Marche e 1 comune della provincia di Teramo (3)	1.385.952
Roma	Lazio e 5 comuni della prov. di Caserta (4)	4.884.099
L'Aquila	Abruzzi, meno 1 comune della prov. di Teramo (3)	1.199.182
Campobasso (sez.)	Molise	328.402
Napoli	Campania, meno 5 comuni della prov. di Caserta (4) e meno la provincia di Salerno	4.233.285
Salerno (sez.)	Salerno, meno 9 comuni della prov. di Salerno (5)	963.618
Bari	Bari e Foggia	2.072.929
Lecce	Brindisi, Lecce e Taranto	1.649.172
Potenza	Basilicata e 9 comuni della prov. di Salerno (5)	633.021
Catanzaro	Calabria, meno 23 comuni della prov. di Reggio di Calabria (6)	1.754.926
Reggio di Cal. (sez.)	23 comuni della prov. di Reggio Calabria (6)	267.831
Palermo	Palermo, Agrigento e Trapani	2.039.950
Messina	Messina, meno 3 comuni della prov. di Messina (7 e 8)	658.286
Caltanissetta	Caltanissetta ed Enna, meno 1 comune della prov. di Caltanissetta (9), più 1 comune della prov. di Messina (7)	471.263
Catania	Catania, Ragusa, Siracusa, 2 comuni della prov. di Messina (8) e 1 comune della prov. di Caltanissetta (9)	1.649.426
Cagliari	Sardegna	1.535.724
ITALIA		55.645.468

(1) Magasa e Valvestino. — (2) Erto e Casso. — (3) Valle Castellana. — (4) Galluccio, Mignano Montelungo, Presenzano, Rocca d'Evandro, S. Pietro Infine. — (5) Casaleto Spariano, Caselle in Pittari, Ispani, Morigerati, Santa Marina, Sapri, Torraca, Tortorella, Vibonari. — (6) Africo, Bagaladi, Bagnara Calabria, Bova, Bova Marina, Calanna, Campo Calabro, Cardeto, Condofuri, Fiumara, Laganadi, Melito di Porto Salvo, Montebello Ionico, Motta S. Giovanni, Reggio di Calabria, Roccaforte del Greco, Roghudi, S. Lorenzo, S. Roberto, Sant'Alessio in Aspromonte, S. Stefano in Aspromonte, Scilla, Villa S. Giovanni. — (7) Capizzi. — (8) Cesarò e S. Teodoro. — (9) Niscemi.

ORGANI DELLA GIUSTIZIA CIVILE



ORGANI DELLA GIUSTIZIA PENALE



- Appello da sentenze istruttorie
- Sentenze di rinvio a giudizio del giudice istruttore e della sezione istruttoria
- Avocazione di procedimenti da parte della procura generale
- Richieste di decreti di citazione a giudizio del pubblico ministero avanti al tribunale o alla Corte di assise e richieste di procedimento al pretore
- Richieste di istruzione formale (al giudice istruttore o alla sezione istruttoria) o sommaria (al pretore)
- Appello da sentenze emesse a dibattimento
- Ricorso per cassazione avverso sentenze appellate

2. Il presente volume, i cui dati riguardano sia la materia civile che la penale, si compone di quattro parti: la prima contiene alcuni dati riassuntivi, la seconda i dati analitici riguardanti l'anno 1974, la terza alcune tavole riguardanti l'anno 1975 e la quarta dati retrospettivi.

3. **MATERIA CIVILE** — I dati riportati sotto la denominazione « statistica processuale civile e giuridico-amministrativa » concernono:

- a) il **movimento** dei procedimenti di cognizione e i provvedimenti in materie speciali;
- b) i provvedimenti di **esecuzione**, i provvedimenti cioè emessi dall'autorità giudiziaria ed **eseguiti dai competenti organi**;
- c) i **protesti** e le **procedure concorsuali** (protesti di **cambiali**, tratte ed **assegni**, **concordati preventivi**, **fallimenti dichiarati e chiusi** e **amministrazioni controllate**). I dati riguardanti i protesti per distretto di Corte di appello si riferiscono ai **protesti levati dagli organi competenti** dei tribunali **compresi nella circoscrizione** dei singoli distretti, **senza riferimento alla residenza dei debitori**; quelli per provincia e regione si riferiscono invece ai **protesti levati contro persone residenti, o ditte aventi sede nella provincia e regione indicata**.

d) la statistica notarile (atti pubblici o autenticati, e relative **convenzioni**).

I dati riportati sotto la denominazione « **litigiosità** » concernono i procedimenti di cognizione esauriti con o senza sentenza, con esclusione dei procedimenti definiti dagli Uffici di conciliazione e dalla Corte di cassazione.

Trattasi di rilevazione effettuata tramite modello relativo ad ogni singolo procedimento. I dati si riferiscono a n. 297896 modelli pervenuti a tutto il 30 aprile 1975. Per tale ragione non vi è corrispondenza fra il numero dei procedimenti ivi trattati e quello riportato nella parte generale dell'Annuario relativo a procedimenti esauriti rilevati mediante modelli mensili riepilogativi trasmessi sempre dalle Cancellerie giudiziarie.

La materia civile si conclude con la presentazione di alcune tavole contenenti dati sugli scioglimenti e cessazioni degli effetti civili del matrimonio, rilevati con una indagine iniziata nel 1971.

4. **MATERIA PENALE** — I dati riportati sotto la denominazione « **statistica processuale penale** » concernono:

- a) Il **movimento dei procedimenti in materia penale**.
- b) I vari **provvedimenti** emessi dall'Autorità giudiziaria che, pur **non riguardando** l'attività giurisdizionale, interessano comunque la materia penale quali le grazie, le estradizioni, ecc.

I dati riportati sotto la denominazione « **statistica della criminalità** » concernono:

a) i delitti per i quali l'Autorità giudiziaria ha iniziato l'**azione penale** (*). Sono considerati i delitti previsti dal codice penale e da altre leggi, denunciati alla magistratura ordinaria (Preture e Procure della Repubblica) ivi compresa quella per i minorenni. Restano pertanto esclusi l'infrazione qualificata come contravvenzione, nonché i delitti denunciati a magistrature diverse da quella ordinaria, come i Tribunali militari, i Tribunali marittimi, ecc;

b) gli **imputati** sottoposti a procedimento penale con riferimento al momento in cui viene irrevocabile il provvedimento di condanna o di proscioglimento. Sono considerate le persone condannate con sentenza irrevocabile e con decreto divenuto o reso esecutivo e le persone **prosciolte** sia in istruttoria che in giudizio.

Gli imputati per più di un delitto vengono classificati secondo il delitto più grave. Se una persona in un medesimo procedimento è stata prosciolta per un delitto e condannata per un altro, figura fra i condannati.

(*) Ai fini statistici l'azione penale si considera iniziata:

- (a) nel caso di imputati noti:
 - quando viene formulato il capo d'imputazione nei confronti dell'imputato prima dell'eventuale contestazione ed in ogni caso non oltre il giorno in cui venga emesso un ordine od un mandato (comparizione, accompagnamento, cattura o arresto);
 - quando l'imputato viene denunciato in stato di arresto e non ricorre l'ipotesi di cui all'art. 246 C.P.P.;
 - quando il P.M. trasmette gli atti al G.I. perché proceda in via formale, chiedendo la contestazione del reato all'imputato;
 - quando il fatto per cui si procede è contestato a chi si presenta spontaneamente al magistrato (art. 250 C.P.P.);
- (b) nel caso di imputati ignoti quando si fa luogo alla rubricazione del reato.

I dati riportati sotto la denominazione « statistica degli Istituti di prevenzione e di pena » riguardano il movimento della popolazione detenuta, internata e ricoverata nei vari stabilimenti di prevenzione e di pena, la consistenza e lo stato giuridico di tale popolazione alla fine dell'anno e alcune notizie di vita carceraria.

a) sono considerati « a disposizione dell'Autorità giudiziaria », i detenuti in attesa di adempimenti istruttori o del giudizio di primo grado o di appello o di cassazione;

b) sono considerati « a disposizione di altra autorità » i detenuti fermati dalle forze dell'ordine per accertamenti, per motivi di ordine pubblico, per rimpatrio, ecc.;

c) si intendono condannati coloro che, a seguito di sentenza divenuta irrevocabile, debbono scontare la pena dell'arresto o della reclusione o dell'ergastolo;

d) sono considerati « sottoposti a misure di sicurezza », gli internati sottoposti a misure di sicurezza definitive o provvisorie;

e) nei dati relativi agli stabilimenti di custodia preventiva, di pena e per misure di sicurezza, sono compresi, rispettivamente, anche quelli concernenti le sezioni carcerarie presso i centri di rieducazione per minorenni, le prigioni-scuola, i riformatori giudiziari, quando tali istituti non siano specificatamente indicati;

f) per i presenti alla fine dell'anno si considera la pena che il detenuto stava scontando alle mezzanotte del 31 dicembre; in caso di concorso di delitti è messa in evidenza la pena complessiva risultante dalla sentenza.

La materia penale si conclude con alcune notizie riportate nell'appendice, riguardanti i delitti denunciati all'Autorità giudiziaria dalle forze dell'ordine. I dati, che si riferiscono ai fatti delittuosi per i quali gli organi della Pubblica Sicurezza e dell'Arma dei Carabinieri trasmettono rapporto o verbale di denuncia all'Autorità giudiziaria, vengono comunicati mensilmente all'Istituto Centrale di Statistica per mezzo di schede compilate dagli organi predetti.

Tali dati non possono essere posti a confronto con quelli relativi ai delitti denunciati essendo inclusi, in questi ultimi, anche i delitti denunciati all'Autorità giudiziaria da privati e da autorità diverse dalla Pubblica Sicurezza o dai Carabinieri.

5. CLASSIFICAZIONE DEI DELITTI — I delitti sono stati classificati come segue:

a) Delitti previsti dal codice penale.

Per la precisa individuazione dei delitti nell'ambito dei gruppi che figurano in alcune tavole, sono elencati nella tabella che segue tutti i delitti previsti dal codice penale con il relativo numero d'ordine.

b) Altri delitti.

Comprendono i delitti previsti da altre leggi, ad eccezione di quelli di istigazione, favoreggiamento e sfruttamento della prostituzione, di bancarotta o di emissione di assegni a vuoto, i quali sono inseriti nei titoli del codice penale che prevedono delitti affini.

I primi sono, infatti, inclusi nel titolo « contro la moralità pubblica e il buon costume », i secondi nel titolo « contro l'economia pubblica, l'industria e il commercio ».

N. d'ordine	DELITTI	N. d'ordine	DELITTI
1	Strage	70	Congiunzione carnale commessa con abuso della qualità di pubblico ufficiale
2	Omicidio volontario	71	Ratto di persona minore degli anni 14 o inferma, a fine di libidine o di matrimonio
3	Omicidio volontario aggravato	72	Seduazione con promessa di matrimonio commessa da persona coniugata
4	Infanticidio per causa di onore	73	Publicazioni e spettacoli osceni
5	Omicidio del consenziente	74	Istigazione alla prostituzione di una discendente, della moglie, della sorella (a)
6	Omicidio preterintenzionale	75	Costrizione alla prostituzione (a)
7	Omicidio preterintenzionale aggravato	76	Tratta di donne e di minori (a)
8	Omicidio a causa di onore	77	Tratta di donne e di minori mediante violenza, minaccia o inganno (a)
9	Morte come conseguenza di altro delitto	78	Tratta di donne e di minori commessa all'estero (a)
10	Omicidio colposo	79	Aborto di donna non consenziente
11	Percosse	80	Aborto di donna non consenziente aggravato
12	Lesioni personali volontarie	81	Aborto di donna consenziente
13	Lesioni personali volontarie aggravate	82	Aborto di donna consenziente aggravato
14	Lesioni personali a causa di onore	83	Aborto procurato dalla donna
15	Lesioni come conseguenza di altro delitto	84	Istigazione all'aborto
16	Lesioni personali colpose	85	Atti abortivi su donna ritenuta incinta
17	Lesioni personali colpose aggravate	86	Atti abortivi su donna ritenuta incinta aggravati
18	Rissa	87	Procurata impotenza alla procreazione
19	Abbandono di persone minori o incapaci	88	Incitamento a pratiche contro la procreazione
20	Abbandono di un neonato per causa di onore	89	Contagio di sifilide o di blenorragia
21	Istigazione o aiuto al suicidio	90	Furto
22	Omissione di soccorso	91	Furto punibile a querela dell'offeso
23	Violenza privata	92	Sottrazione di cose comuni
24	Minaccia	93	Furto aggravato
25	Sequestro di persona	94	Rapina
26	Violazione di domicilio	95	Rapina aggravata
27	Riduzione in schiavitù	96	Estorsione
28	Tratta o commercio di schiavi	97	Sequestro di persona a scopo di rapina o di estorsione
29	Alienazione e acquisto di schiavi	98	Invasione di terreni o edifici
30	Plagio	99	Danneggiamento
31	Arresto illegale	100	Danneggiamento aggravato
32	Indebita limitazione di libertà personale	101	Introduzione o abbandono di animali nel fondo altrui
33	Abuso di autorità contro arrestati o detenuti	102	Introduzione o abbandono di animali nel fondo altrui per farli pascolare abusivamente
34	Perquisizione e ispezione personali arbitrarie	103	Introduzione o abbandono di animali nel fondo altrui seguiti da pascolo o danneggiamento
35	Violenza o minaccia per costringere a commettere un reato	104	Usurpazione
36	Stato di incapacità procurato mediante violenza	105	Deviazione di acque e modificazione dello stato dei luoghi
37	Violazione di domicilio commessa da un pubblico ufficiale	106	Turbativa violenta del possesso di cose immobili
38	Violazione, sottrazione e soppressione di corrispondenza	107	Ingresso abusivo nel fondo altrui
39	Cognizione, interruzione e impedimento fraudolenti di comunicazioni o conversazioni telefoniche o telefoniche	108	Uccisione o danneggiamento di animali altrui
40	Rivelazione del contenuto di corrispondenza	109	Deturpazione o imbrattamento di cose altrui
41	Violazione, sottrazione e soppressione di corrispondenza commesse da persona addetta al servizio delle poste, dei telegrafi e dei telefoni	110	Truffa
42	Rivelazione del contenuto di corrispondenza commessa da persona addetta al servizio delle poste, dei telegrafi o dei telefoni	111	Appropriazione indebita
43	Rivelazione del contenuto di documenti segreti	112	Ricettazione
44	Rivelazione di segreto professionale	113	Insolvenza fraudolenta
45	Rivelazione di segreti scientifici o industriali	114	Fraudolenta distruzione della cosa propria e mutilazione fraudolenta della propria persona
46	Inguria	115	Circovenzione di persone incapaci
47	Diffamazione	116	Usura
48	Bigamia	117	Frode in emigrazione
49	Adulterio (b)	118	Appropriazione di cose smarrite, del tesoro o di cose avute per errore o caso fortuito
50	Concubinato (b)	119	Frode nell'esercizio del commercio
51	Violazione degli obblighi di assistenza familiare	120	Vendita di sostanze alimentari non genuine come genuine
52	Maltrattamenti in famiglia o verso fanciulli	121	Arbitraria invasione e occupazione di aziende agricole o industriali - Sabotaggio
53	Induzione al matrimonio mediante inganno	122	Inosservanza delle norme disciplinanti i rapporti di lavoro e delle decisioni del magistrato del lavoro
54	Incesto	123	Distruzione di materie prime o di prodotti agricoli o industriali ovvero di mezzi di produzione
55	Atteggiamenti alla morale familiare commessi col mezzo della stampa periodica	124	Diffusione di una malattia delle piante o degli animali
56	Supposizione o soppressione di stato	125	Rialzo e ribasso fraudolento di prezzi sul pubblico mercato o nelle borse di commercio
57	Alterazione di stato	126	Serrata e sciopero per fini contrattuali (b)
58	Occultamento di stato di un fanciullo legittimo o naturale riconosciuto	127	Serrata e sciopero per fini non contrattuali
59	Abuso dei mezzi di correzione o di disciplina	128	Coazione alla pubblica Autorità mediante serrata o sciopero
60	Sottrazione consensuale di minorenni	129	Serrata o sciopero a scopo di solidarietà o di protesta
61	Sottrazione di persone incapaci		
62	Violenza carnale		
63	Atti di libidine violenti		
64	Atti osceni		
65	Ratto a fine di matrimonio		
66	Ratto a fine di libidine		
67	Corruzione di minorenni		
68	Istigazione alla prostituzione e favoreggiamento (a)		
69	Sfruttamento di prostitute (a)		

(a) Vedasi legge 20-2-1958, n. 75.

(b) Norma dichiarata incostituzionale.

N. d'ordine	DELITTI	N. d'ordine	DELITTI
130	Serrata di esercenti di piccole industrie o commerci	179	Vendita o acquisto di cose con impronte contraffatte di una pubblica autenticazione o certificazione
131	Boicottaggio	180	Uso abusivo di sigilli e strumenti veri
132	Turbata libertà dell'industria o del commercio	181	Contraffazione, alterazione o uso di segni distintivi di opere dell'ingegno o di prodotti industriali
133	Frodi contro le industrie nazionali	182	Introduzione nello Stato e commercio di prodotti con segni falsi
134	Vendita di prodotti industriali con segni mendaci	183	Falsità materiale commessa dal pubblico ufficiale in atti pubblici
135	Incendio	184	— in certificati o autorizzazioni amministrative
136	Danneggiamento seguito da incendio	185	— in copie autentiche di atti pubblici o privati o in attestati del contenuto di atti
137	Attentati alla sicurezza dei trasporti	186	Falsità ideologica commessa dal pubblico ufficiale in atti pubblici
138	Commercio di sostanze alimentari nocive	187	— in certificati o in autorizzazioni amministrative
139	Delitti colposi di danno	188	Falsità ideologica in certificati commessa da persone esercenti un servizio di pubblica necessità
140	Inondazione, frana o valanga	189	Falsità materiale commessa dal privato in atti pubblici
141	Danneggiamento seguito da inondazione, frana o valanga	190	— in certificati o autorizzazioni amministrative
142	Naufragio, sommersione o disastro aereo	191	— in copie autentiche di atti
143	Danneggiamento seguito da naufragio	192	Falsità ideologica commessa dal privato in atto pubblico
144	Disastro ferroviario	193	Uso di atto falso
145	Pericolo di disastro ferroviario causato da danneggiamento	194	Falsità in registri e notificazioni
146	Attentati alla sicurezza degli impianti di energia elettrica e del gas, ovvero delle pubbliche comunicazioni	195	Falsità in scrittura privata
147	Crollo di costruzioni o altri disastri dolosi	196	Falsità in foglio firmato in bianco (atto privato)
148	Fabbricazione o detenzione di materie esplodenti	197	Falsità in foglio firmato in bianco (atto pubblico)
149	Sottrazione, occultamento o guasto di apparecchi a pubblica difesa da infortuni	198	Falsità in foglio firmato in bianco diverse dalle precedenti
150	Rimozione od omissione dolosa di cautele contro infortuni sul lavoro	199	Soppressione, distruzione e occultamento di atti veri commessa dal pubblico ufficiale in atti pubblici
151	Epidemia	200	— in autorizzazioni amministrative
152	Avvelenamento di acque o di sostanze alimentari	201	Soppressione, distruzione e occultamento di atti veri commessa dal privato in atti pubblici
153	Adulterazione e contraffazione di sostanze alimentari	202	— in autorizzazioni amministrative
154	Adulterazione e contraffazione di altre cose in danno della pubblica salute	203	Soppressione, distruzione e occultamento di atti veri commessa dal pubblico ufficiale o dal privato in scrittura privata
155	Commercio di sostanze alimentari contraffatte o adulterate	204	Falsità in testamento olografo, cambiale, ecc. commessa dal pubblico ufficiale
156	Commercio o somministrazione di medicinali guasti	205	— commessa dal privato
157	Somministrazione di medicinali in modo pericoloso per la salute pubblica	206	Uso di testamento olografo, cambiale, ecc., falsi
158	Commercio clandestino o fraudolento di sostanze stupefacenti	207	Falsità commesse da pubblici impiegati incaricati di un servizio pubblico
159	Agevolazione dolosa dell'uso di sostanze stupefacenti	208	Sostituzione di persona
160	Delitti colposi di pericolo	209	Frode nel farsi rilasciare certificati del casellario giudiziale e uso indebito di tali certificati
161	Omissione colposa di cautele o difese contro disastri o infortuni sul lavoro	210	Usurpazione di titoli o di onori
162	Delitti colposi contro la salute pubblica (di cui al n. da 151 a 157)	211	Falsa attestazione o dichiarazione a un pubblico ufficiale sulla identità o su qualità personali proprie o di altri
163	Falsificazione di monete, spendita e introduzione nello Stato, previo concerto, di monete falsificate	212	False dichiarazioni sulla identità o su qualità personali proprie o di altri
164	Spendita e introduzione nello Stato, senza concerto, di monete falsificate	213	Istigazioni di militari a disobbedire alle leggi
165	Spendita di monete falsificate ritenute in buona fede	214	Offesa all'onore o al prestigio del Presidente della Repubblica
166	Alterazione di monete	215	Vilipendio della Repubblica, delle istituzioni costituzionali e delle Forze Armate
167	Falsificazione, alterazione, ecc. delle carte di pubblico credito	216	Attentati contro la integrità, l'indipendenza o l'unità dello Stato
168	Falsificazione di valori di bollo, introduzione nello Stato, acquisto, detenzione o messa in circolazione di valori di bollo falsificati	217	Cittadino che porta le armi contro lo Stato italiano
169	Contraffazione di carta filigranata in uso per la fabbricazione di carte di pubblico credito o di valori di bollo	218	Intelligenze con lo straniero a scopo di guerra contro lo Stato italiano
170	Falsificazione o detenzione di filigrane o di strumenti destinati alla falsificazione di monete, di valori di bollo o di carta filigranata	219	Atti ostili verso uno Stato estero, che espongono lo Stato italiano al pericolo di guerra
171	Falsificazione di biglietti di pubbliche imprese di trasporto	220	Intelligenze con lo straniero per impegnare lo Stato italiano alla neutralità o alla guerra
172	Uso di valori di bollo contraffatti o alterati	221	Corruzione del cittadino da parte dello straniero
173	Uso di biglietti falsificati di pubbliche imprese di trasporto	222	Favoreggiamento bellico
174	Alterazione di segni nei valori di bollo o nei biglietti usati e uso degli oggetti così alterati	223	Somministrazione al nemico di provvigioni
175	Uso o detenzione di misure o pesi con falsa impronta	224	Partecipazioni a prestiti a favore del nemico
176	Contraffazione del sigillo dello Stato e uso del sigillo contraffatto	225	Commercio col nemico
177	Contraffazione di altri pubblici sigilli o strumenti destinati a pubblica autenticazione e certificazione e uso di tali sigilli e strumenti contraffatti	226	Inadempimento di contratti di forniture in tempo di guerra
178	Contraffazione delle impronte di una pubblica autenticazione o certificazione	227	Frode in forniture in tempo di guerra
		228	Distruzione o sabotaggio di opere militari

N. d'ordine	DELITTI	N. d'ordine	DELITTI
229	Agevolazione colposa	287	Peculato mediante profitto dell'errore altrui
230	Soppressione, falsificazione o sottrazione di atti o documenti concernenti la sicurezza dello Stato	288	Malversazione a danno di privati
231	Procacciamento di notizie concernenti la sicurezza dello Stato	289	Concussione
232	Spionaggio politico o militare	290	Corruzione per un atto d'ufficio
233	Spionaggio di notizie di cui è stata vietata la divulgazione	291	Corruzione per un atto contrario ai doveri d'ufficio
234	Agevolazione colposa	292	Corruzione di persona incaricata di un pubblico servizio
235	Introduzione clandestina in luoghi militari e possesso ingiustificato di mezzi di spionaggio	293	Responsabilità del corruttore.
236	Rivelazione di segreti di Stato	294	Istigazione alla corruzione
237	Rivelazione di notizie di cui sia stata vietata la divulgazione	295	Omissione o rifiuto di atti d'ufficio
238	Utilizzazione dei segreti di Stato	296	Sottrazione o danneggiamento di cose sottoposte a pignoramento o a sequestro
239	Infedeltà in affari di Stato	297	Abusivo esercizio di una professione
240	Disfattismo politico	298	Abuso di ufficio in casi non preveduti specificamente dalla legge
241	Disfattismo economico	299	Interesse privato in atti di ufficio
242	Favoreggiamento, sabotaggio, spionaggio, ecc. (delitti da 222 a 241) commessi a danno di uno Stato estero, alleato o associato a fine di guerra, ecc.	300	Utilizzazione di invenzioni o scoperte sconosciute per ragione di ufficio
243	Attività antinazionale del cittadino all'estero	301	Rivelazione di segreti di ufficio
244	Associazioni sovversive	302	Eccitamento al dispregio e vilipendio delle istituzioni, delle leggi o degli atti dell'Autorità militare o ritardo di obbedienza commesso da un agente della forza pubblica
245	Associazioni antinazionali	303	Abbandono collettivo di pubblici uffici, impieghi, servizi o lavori
246	Propaganda ed apologia sovversiva o antinazionale	304	Abbandono collettivo di pubblici uffici, impieghi, servizi o lavori
247	Illecita costituzione di associazioni aventi carattere internazionale	305	Interruzione di un servizio pubblico o di pubblica necessità
248	Illecita partecipazione ad associazioni aventi carattere internazionale	306	Omissione di doveri di ufficio in occasione di abbandono di un pubblico ufficio o di interruzione di un pubblico servizio
249	Accettazione di onorificenze o utilità da uno Stato nemico	307	Abbandono individuale di un pubblico ufficio, servizio o lavoro
250	Attentato contro il Presidente della Repubblica	308	Violazione colposa dei doveri inerenti alla custodia di cose pignorate o sequestrate
251	Offesa alla libertà del Presidente della Repubblica	309	Milantato credito
252	Lesà prerogativa della irresponsabilità del Presidente della Repubblica	310	Usurpazione di funzioni pubbliche
253		311	Violazione di sigilli
254		312	Agevolazione colposa
255		313	Violazione della pubblica custodia di cose
256		314	Vendita di stampati dei quali è stato ordinato il sequestro
257		315	Turbata libertà degli incanti
258		316	Astensione dagli incanti
259		317	Inadempimento di contratti di pubbliche forniture
260		318	Frode nelle pubbliche forniture
261		319	Simulazione di reato
262		320	Calunnia
263		321	Falsa testimonianza
264		322	Favoreggiamento personale
265		323	Favoreggiamento reale
266		324	Evasione
267		325	Esercizio arbitrario delle proprie ragioni con violenza sulle cose
268		326	— con violenza alle persone
269		327	Omissione denuncia di reato da parte del pubblico ufficiale
270		328	Omissione denuncia da parte di un incaricato di pubblico servizio
271		329	Omissione denuncia aggravata
272		330	Omissione denuncia di reato da parte del cittadino
273		331	Omissione di referto
274		332	Rifiuto di uffici legalmente dovuti
275		333	Autocalunnia
276		334	Simulazione o calunnia per un fatto costituente contravvenzione
277		335	Falso giuramento della parte
278		336	Falsa perizia o interpretazione
279		337	Frode processuale
280		338	Subornazione
281		339	Patrocinio o consulenza infedele
282		340	Patrocinio o consulenza a favore di parti contrarie
283		341	Milantato credito del patrocinatore
284		342	Procurata evasione
285		343	Colpa del custode
286		344	Mancata esecuzione dolosa di un provvedimento del giudice
		345	Inosservanza di pene accessorie
		346	Procurata inosservanza di pena
		347	Procurata inosservanza di misure di sicurezza detentive
		348	Sfida a duello

N. d'ordine	DELITTI	N. d'ordine	DELITTI
349	Portatori di sfida	361	Violazione di sepolcro
350	Uso delle armi in duello	362	Vilipendio delle tombe
351	Uso delle armi in duello aggravato	363	Turbamento di un funerale o servizio funebre
352	Duellante estraneo al fatto	364	Vilipendio di cadavere
353	Offesa per rifiuto di duello e incitamento al duello	365	Distruzione, soppressione o sottrazione di cadavere
354	Provocazione al duello per fine di lucro	366	Uso illegittimo di cadavere
355	Turbamento di funzioni religiose del culto cattolico	367	Istigazione a delinquere
356	Occultamento di cadavere	368	Associazione per delinquere
357	Vilipendio della religione dello Stato	369	Istigazione a disobbedire alle leggi
358	Offese alla religione dello Stato mediante vilipendio di persone	370	Assistenza agli associati
359	Offese alla religione dello Stato mediante vilipendio di cose	371	Devastazione e saccheggio
360	Delitti contro i culti ammessi nello Stato	372	Pubblica intimidazione col mezzo di materie esplosive
		373	Pubblica intimidazione

6. DISTRIBUZIONE DI FREQUENZE PER CLASSI DI VALORI DI UN CARATTERE — Nelle tavole che riportano tali distribuzioni, come regola generale, gli estremi inferiori di ciascuna classe si intendono esclusi e gli estremi superiori inclusi nella classe considerata.

7. DATI RETTIFICATI — I dati contenuti in precedenti pubblicazioni, che non concordano con quelli del presente volume, si intendono rettificati.

8. SEGNI CONVENZIONALI — Nelle tavole della presente pubblicazione sono adoperati i seguenti segni convenzionali:

- Linea* (—): quando il fenomeno non esiste oppure quando il fenomeno esiste e vie rilevato, ma i casi non si sono verificati.
- Quattro punti* (...): quando il fenomeno esiste, ma i dati non si conoscono per qualsiasi ragione.
- Due punti* (.): per i numeri, assoluti o relativi, che non raggiungono la metà della cifra significativa dell'ordine minimo considerato (migliaio; milione; 0,01; 0,001; ecc.).

9. Al presente volume sono allegati i fac-simile dei più importanti modelli di rilevazione, riguardanti i procedimenti di cognizione ordinaria esauriti (Mod. ISTAT/M/220), i procedimenti esauriti di separazione personale dei coniugi (Mod. ISTAT/M/220 bis), i procedimenti esauriti di scioglimento e cessazione degli effetti civili del matrimonio (Mod. ISTAT/M/253) e i provvedimenti di esecuzione (Mod. ISTAT/M/221), per la materia civile; i delitti denunciati per i quali l'Autorità giudiziaria ha promosso l'azione penale (Mod. ISTAT/M/310) e gli imputati giudicati (Mod. ISTAT/M/315), per la materia penale.

Per quanto concerne gli organi, le modalità e gli altri modelli relativi alle varie rilevazioni alle quali si riferiscono i dati pubblicati, si rinvia al volume « Istruzioni per le rilevazioni statistiche giudiziarie, giuridico-amministrative e degli istituti di prevenzione e di pena » - Metodi e norme - Serie B, n. 16.

SEDI DI TRIBUNALE PER DISTRETTO DI CORTE DI APPELLO



SEDI DI PRETURA PER DISTRETTO DI CORTE DI APPELLO



NUMERO DI PRETURE
ESISTENTI IN CIASCUN DISTRETTO DI CORTE DI APPELLO

TORINO.....56	CAMPOBASSO.....22
GENOVA.....26	NAPOLI.....57
MILANO.....33	SALERNO.....20
BRESCIA.....29	BARI.....46
TRENTO.....22	LECCE.....27
VENEZIA.....43	POTENZA.....28
TRIESTE.....20	CATANZARO.....69
BOLOGNA.....44	REGGIO DI CAL.....5
FIRENZE.....39	MESSINA.....17
ANCONA.....31	CATANIA.....35
PERUGIA.....16	CALTANISSETTA.....21
ROMA.....43	PALERMO.....49
L'AQUILA.....41	CAGLIARI.....50
ITALIA.....899	

PARTE I

DATI RIASSUNTIVI E CONFRONTI

MATERIA CIVILE

Tav. 1 — Movimento dei procedimenti di cognizione

UFFICI GIUDIZIARI	SOPRAVVENUTI			ESAURITI			PENDENTI A FINE ANNO (a)		
	1972	1973	1974	1972	1973	1974	1972	1973	1974
PRIMO GRADO									
Uffici di conciliazione (b)	44.013	37.788	30.698	47.534	44.839	35.988	51.153	43.840	36.023
Preture	265.115	271.389	432.426	229.325	238.459	321.089	386.479	392.002	513.408
Tribunali	240.346	257.545	160.485	203.759	192.875	284.481	538.076	573.276	471.087
Corti di appello	1.582	1.254	1.680	1.545	860	1.406	1.472	2.009	2.392
GRADO DI APPELLO E DI CASSAZIONE									
Preture	384	325	320	398	295	344	710	636	585
Tribunali	11.159	11.244	16.689	9.481	8.680	13.546	19.960	21.125	23.305
Corti di appello	32.048	33.907	33.542	27.146	28.563	39.174	63.493	68.543	62.034
Corte di Cassazione	4.962	5.233	5.362	4.216	3.936	4.944	14.057	15.354	15.772

(a) Non può effettuarsi il saldo del movimento dei procedimenti alla fine di ciascun periodo a causa del mancato invio dei dati da parte di alcuni Uffici giudiziari.

(b) Dall'anno 1972 la rilevazione è limitata agli uffici aventi sede nei comuni con popolazione superiore ai 5.000 abitanti.

Tav. 2 — Procedimenti di cognizione esauriti con sentenza definitiva, secondo il modo di costituzione delle parti

UFFICI GIUDIZIARI	IN CONTRADDITTORIO			IN CONTUMACIA			TOTALE		
	1972	1973	1974	1972	1973	1974	1972	1973	1974
PRIMO GRADO									
Uffici di conciliazione	6.520	5.970	4.694	15.010	14.054	10.968	21.530	20.024	15.662
Preture	55.747	56.527	81.973	40.549	39.204	40.112	96.296	95.731	122.085
Tribunali	76.836	72.383	135.959	9.482	9.605	11.394	86.318	81.988	147.353
Corti di appello	889	236	383	296	175	706	1.185	411	1.089
GRADO DI APPELLO									
Preture	227	163	196	26	30	41	253	193	237
Tribunali	7.287	7.105	10.377	272	260	428	7.559	7.365	10.805
Corti di appello	21.876	22.686	32.639	385	464	645	22.261	23.150	33.284

Tav. 3 — Procedimenti di cognizione esauriti senza sentenza, secondo i motivi di esaurimento

UFFICI GIUDIZIARI	CANCELLAZIONE DAL RUOLO (a)			CONCILIAZIONE DELLE PARTI IN UDIENZA O DINNANZI AL CONSULENTE TECNICO			ALTRI MOTIVI			TOTALE		
	1972	1973	1974	1972	1973	1974	1972	1973	1974	1972	1973	1974
	PRIMO GRADO											
Uffici di conciliazione (b)	2.803	2.783	2.066	23.201	22.032	18.260	26.004	24.815	20.326
Preture	115.485	123.872	159.239	4.200	6.102	25.107	13.344	12.734	14.658	133.029	142.708	199.004
Tribunali	97.239	92.848	112.640	4.786	5.223	10.836	15.416	12.816	13.652	117.441	110.887	137.128
Corti di appello	304	436	276	8	4	18	48	9	23	360	449	317

GRADO DI APPELLO

Preture	125	93	83	2	---	1	18	9	23	145	102	107
Tribunali	1.610	1.116	2.272	61	20	124	251	179	345	1.922	1.315	2.741
Corti di appello	3.554	4.178	4.652	149	211	332	1.182	1.024	906	4.885	5.413	5.890

(a) Compresi i procedimenti riuniti ad altro procedimento in fase istruttoria. — (b) I procedimenti cancellati dal ruolo sono compresi negli « altri motivi », non rilevandosi particolarmente tale motivo di esaurimento.

Tav. 4 — Procedimenti di esecuzione e cautelari - Provvedimenti in materia speciale

OGGETTO	1972	1973	1974	OGGETTO	1972	1973	1974
PROVVEDIMENTI EMESSI NELLA PROSECUZIONE DI ESECUZIONE E CAUTELARI:							
Decreti di ingiunzione	537.166	526.005	496.311	Dichiarazioni di assenza	38	20	54
Pignoramenti mobiliari	294.826	240.622	225.940	Dichiarazioni di morte presunta	579	442	594
Vendite di mobili e frutti pendenti	24.456	19.682	16.660	Dichiarazioni di interdizione	896	727	654
Vendite di immobili	1.859	1.866	2.237	Dichiarazioni di inabilitazione	122	121	102
Sequestri (art. 672 c.p.c.)	10.750	9.948	9.503	Dichiarazioni di paternità naturale	46	30	23
Nuova opera o danno tenuto	2.382	2.666	2.219	Dichiarazioni di maternità naturale	21	16	22
PROVVEDIMENTI IN MATERIA DI MATRIMONIO:							
Opposizioni alla celebrazione accolte	---	1	3	Tardive dichiarazioni di nascita	5.187	5.235	5.855
Opposizioni alla trascrizione accolte	2	15	51	Tardive dichiarazioni di morte	318	407	372
Separazioni personali dei coniugi	13.493	14.083	16.451	Legittimazioni per decreto	11	16	13
Scioglimenti e cessazioni degli effetti civili del matrimonio	32.627	18.172	17.890	Adozioni ordinarie	1.237	1.459	1.333
Matrimoni dichiarati nulli (a)	24	52	61	Affidamenti preadottivi	2.434	2.669	2.536
Divorzi deliberati	106	90	304	Adozioni speciali (b)	3.944	2.687	2.623
Annullamenti di matrimonio deliberati	8	16	22	Affiliazioni omologate	1.214	1.439	1.566
In applicazione della legge concordataria 25-5-1929, n. 847:	---	---	---	Tutele aperte	9.497	8.844	8.005
Matrimoni dichiarati nulli	903	587	500	Emancipazioni	4.946	5.741	5.604
Matrimoni rati e non consummati sciolti con dispensa	199	153	117				
Altri provvedimenti	7	44	42				

(a) Sentenze pronunciate dai Tribunali civili. — (b) In applicazione della legge 5-6-1967, n. 431, comprese le adozioni speciali emesse ai sensi delle norme transitorie della legge stessa (art. 6).

Tav. 5 — Procedimenti per rilascio di immobili urbani e sfratti negli anni 1972, 1973 e 1974 (*)

PROCEDIMENTI E SFRAZZI	IMMOBILI ADIBITI AD USO DI ABITAZIONE			IMMOBILI ADIBITI AD USO DI NON ABITAZIONE			TOTALE		
	1972	1973	1974	1972	1973	1974	1972	1973	1974
PROCEDIMENTI									
Sopravvenuti nell'anno	47.232	51.521	46.510	5.943	4.413	4.828	53.175	55.934	51.138
Esauriti	46.090	48.796	38.983	5.745	4.380	3.922	51.835	53.048	42.905
SFRATTI									
Ordinati	37.921	40.013	28.331	4.394	3.459	2.900	42.315	43.472	31.231
Eseguiti	13.666	13.644	8.289	1.914	1.786	758	15.580	15.424	9.047
In corso di esecuzione al 31-12	4.437	5.321	5.785	877	633	514	5.334	5.974	6.299

Sfratti ordinati presso le Preture con sede in Comuni con oltre 100.000 abitanti — Anno 1974

COMUNI CON OLTRE 100.000 ABITANTI	IMMOBILI CON AFFITTO BLOCCATO			IMMOBILI CON AFFITTO NON BLOCCATO			TOTALE		
	Necessità del proprietario	Morosità del locatario	Altri inadempimenti contrattuali	Finita locazione	Morosità del locatario	Altri inadempimenti contrattuali	Necessità del proprietario e finita locazione	Morosità del locatario	Altri inadempimenti contrattuali
Torino	160	547	34	314	485	99	474	1.032	133
Novara	27	72	---	---	---	---	27	72	---
Alessandria	---	19	---	---	---	---	---	19	---
Milano	47	1.312	142	109	54	166	156	1.366	308
Monza	25	9	8	64	131	79	89	140	87
Bergamo	19	110	---	9	6	---	28	116	---
Brescia	20	47	2	24	75	3	44	122	5
Bolzano-Bozen	18	13	2	36	60	25	54	73	27
Verona	136	136	---	2	6	3	128	142	3
Vicenza	25	5	---	41	30	---	66	35	---
Venezia	84	113	---	65	115	---	149	228	---
Padova	2	8	---	24	186	9	26	194	9
Udine	---	---	---	13	50	9	13	50	9
Trieste	3	78	16	72	79	17	75	157	33
Genova	103	423	91	10	75	4	113	498	95
La Spezia	30	70	15	8	15	2	38	85	17
Piacenza	7	20	3	18	---	1	25	20	4
Farma	92	79	---	---	---	---	92	79	---
Reggio nell'Emilia	14	25	---	12	---	---	26	25	---
Modena	---	20	8	25	52	24	25	72	32
Bologna	113	310	---	25	---	3	138	310	5
Ferrara	---	---	---	37	66	30	37	66	30
Ravenna	---	38	---	12	---	---	12	38	---
Forlì	21	24	1	---	---	---	21	24	1
Rimini	12	14	8	28	46	15	40	60	23
Prato	1	87	1	13	1	---	14	88	1
Firenze	8	17	5	24	140	42	32	157	47
Pisa	23	62	7	---	---	---	23	62	7
Livorno	9	205	2	125	42	2	134	247	4
Perugia	2	1	---	46	6	4	48	7	4
Terni	25	---	1	7	28	6	32	28	7
Ancona	6	46	2	---	9	---	8	55	---
Roma	900	1.038	63	59	700	41	999	1.738	106
Pescara	33	9	12	44	101	21	77	110	33
Napoli	160	1.213	40	92	144	20	252	1.357	60
Salerno	44	7	10	201	9	41	245	16	51
Foggia	110	74	13	5	---	---	115	74	13
Bari	188	20	13	2	20	8	190	40	21
Taranto	216	32	14	283	118	---	499	150	14
Cosenza	51	23	3	9	3	1	60	26	4
Reggio di Calabria	---	---	---	15	70	---	15	70	---
Palermo	30	1.158	15	---	---	---	30	1.158	15
Messina	3	2	1	136	29	13	139	31	14
Catania	252	395	33	10	43	7	262	438	40
Siracusa	91	151	---	18	14	---	109	165	---
Sassari	20	40	---	15	105	---	35	145	---
Cagliari	55	---	8	120	215	19	155	213	27
TOTALE	3.155	8.072	573	2.214	3.326	716	5.369	11.396	1.289

(*) I dati si riferiscono soltanto all'attività delle Preture.

Tav. 6 — Litigiosità - Procedimenti di cognizione esauriti con sentenza definitiva, secondo la materia delle controversie

N. d'ordine (a)	MATERIA DELLE CONTROVERSIE	PRIMO GRADO				GRADO DI APPELLO			
		Totale		Accoglimento		Totale		Accoglimento	
		1973	1974	1973	1974	1973	1974	1973	1974
1 a 33	PERSONE E FAMIGLIA	5.763	5.439	5.310	4.911	615	735	320	362
8 a 13	Matrimonio	2.835	2.495	2.625	2.235	354	450	195	220
15 a 22	Filiazione legittima e illegittima	991	1.131	921	1.030	34	51	14	21
29 a 32	Prestazione di alimenti	403	396	310	306	153	151	78	81
1 a 7, 14 23 a 28, 33	Altri istituti	1.534	1.417	1.454	1.340	74	83	33	40
34 a 48	SUCCESSIONI	575	512	386	338	220	233	100	96
34 a 41	Successione legittima e testamentaria	187	141	114	85	82	84	38	28
42 a 45	Divisione di eredità	318	318	234	232	115	128	47	57
46 a 48	Altri istituti	70	53	38	21	32	21	15	11
49 a 89	PROPRIETÀ	12.258	13.152	8.802	9.508	2.938	2.719	1.207	1.121
49 a 55	Proprietà di beni immobili	5.514	5.707	4.142	4.288	1.570	1.298	544	537
57, 58	Proprietà di beni mobili, frutti pendenti e altri diritti	1.585	2.133	997	1.547	222	232	78	98
60 a 64	Enfiteusi	77	101	47	75	10	16	5	3
65 a 69	Usufrutto, uso e abitazione	43	43	35	32	14	11	6	2
70 a 75	Servitù	1.234	1.262	905	891	317	483	243	219
76 a 84	Comunione e condominio	1.095	1.209	719	813	279	260	122	129
85 a 89	Possesso	2.734	2.683	1.948	1.854	520	414	206	129
90, 99	Altri istituti	16	14	9	8	6	5	3	4
90 a 172	OBBLIGAZIONI	94.819	93.278	77.714	75.487	12.438	12.447	5.207	5.176
90 a 97	Vendita di immobili	1.492	1.568	990	1.047	545	576	201	196
98 a 104	Vendita di autoveicoli	115	77	84	54	31	19	15	8
104 a 109	Vendita di mobili, frutti pendenti ed altri diritti	29.797	27.168	25.726	23.436	2.486	2.470	925	946
114 a 121	Locazione di immobili urbani	8.226	10.696	6.349	8.140	1.050	1.073	392	391
122 a 128	Affitto di fondi rustici	1.581	1.560	1.104	1.076	453	387	161	209
129 a 133	Appalto	1.125	1.132	803	826	730	573	199	222
134 a 137	Trasporto (contratto)	515	547	420	429	122	132	45	54
138, 139	Mandato	101	113	73	82	60	66	22	26
140, 141	Commissione	77	70	54	61	24	18	9	8
143, 144	Mediazione	296	223	173	132	118	117	46	43
147, 148	Comodato	129	124	107	104	19	14	8	2
149 a 151	Mutuo	704	621	514	470	166	133	57	42
155 a 157	Assicurazione e riassicurazione	1.829	2.155	1.482	1.744	238	216	96	80
164 a 166	Titoli di credito	5.854	6.169	4.088	4.416	776	593	255	216
167 a 169	Gestione di affari, pagamento dell'indebitto e arricchimento senza causa	107	100	71	67	41	35	17	14
170 a 172	Risarcimento per fatto illecito	39.833	37.873	33.350	31.207	5.137	5.200	2.472	2.466
140, 141 142, 145 146, 152 a 154 158 a 163	Altri istituti	3.038	3.082	2.303	2.226	642	625	287	253
173 a 219	LAVORO	52.950	132.060	35.578	83.011	11.407	22.393	6.022	10.589
173 a 180	Lavoro subordinato e autonomo	21.417	36.034	16.581	26.098	4.663	7.603	2.243	3.383
181 a 184	Previdenza e assistenza obbligatoria	30.759	95.064	18.532	56.297	6.442	14.462	3.643	7.060
186 a 202	Controversie agrarie (mezzadria, colonia parziaria, socida)	339	520	239	342	111	142	48	66
207 a 210	Società, cooperative e mutue assicuratrici	177	207	83	116	91	86	48	42
185, 203 a 206, 211 a 219	Altri istituti	258	265	143	158	100	100	40	38
220 a 243	ALTRE MATERIE	11.765	12.283	6.626	7.084	3.081	2.615	1.200	1.070
220 a 222	Giurisdizione e competenza	42	19	20	6	35	16	14	11
223 a 226	Procedura	3.686	3.760	1.808	1.792	743	701	290	264
227 a 229	Delibazione di sentenze straniere	220	269	186	226	—	—	—	—
230 a 233	Istituti concorsuali (fallimento, concordato preventivo, ecc.)	2.751	2.826	1.803	1.879	452	466	158	184
234, 235	Elezioni politiche e amministrative	213	642	525	68	68	54	23	25
238 a 241	Imposte e tasse	3.306	3.165	1.655	1.613	1.207	968	456	422
236, 237 242, 243	Altri istituti	1.547	1.602	1.032	1.043	576	410	259	164
	TOTALE	178.130	256.734	134.416	180.339	30.708	41.142	14.056	18.414

(a) Cfr. Tav. 79 per i singoli numeri d'ordine.

Tav. 7 — Procedimenti in materia di lavoro e di previdenza e assistenza obbligatorie - Anno 1974

DISTRETTI DI CORTE DI APPELLO	PRIMO GRADO						GRADO DI APPELLO					
	Sopravenuti		Esauriti		Pendenti a fine periodo		Sopravenuti		Esauriti		Pendenti a fine periodo	
	Lavoro	Previdenza e assistenza	Lavoro	Previdenza e assistenza	Lavoro	Previdenza e assistenza	Lavoro	Previdenza e assistenza	Lavoro	Previdenza e assistenza	Lavoro	Previdenza e assistenza
Torino	5.151	2.669	6.990	4.055	2.785	1.671	356	368	492	336	896	313
Milano	10.934	1.387	19.171	2.780	4.967	1.091	1.124	439	1.501	289	785	394
Brescia	1.531	908	2.592	1.795	454	539	217	173	242	156	203	134
Trento	621	247	793	653	233	92	78	34	119	64	15	5
Venezia	3.479	1.422	5.207	2.401	1.179	846	451	158	429	238	146	78
Trieste	753	1.627	1.096	1.341	277	344	155	129	276	167	74	19
Genova	2.131	1.207	3.486	1.804	1.775	729	301	151	383	223	233	164
Bologna	2.518	3.606	3.778	5.082	994	1.653	376	950	321	506	306	1.047
Firenze	3.619	3.592	5.827	4.885	1.499	1.826	430	536	554	521	430	229
Ferugia	838	2.868	1.505	3.122	951	2.355	83	397	99	221	49	360
Ancona	1.188	3.694	1.530	6.444	392	5.237	62	351	100	513	50	535
Roma	10.423	8.916	13.413	12.990	21.062	11.927	1.729	1.483	1.698	992	4.215	4.092
L'Aquila	895	3.459	1.135	2.812	838	3.956	112	530	151	755	57	163
Canipobasso (sez.)	250	2.001	255	2.817	122	3.019	23	449	29	342	4	350
Napoli	16.262	20.429	21.384	24.466	11.273	23.920	1.242	2.416	1.339	2.341	1.667	4.911
Salerno (sez.)	1.877	5.019	2.553	6.369	1.701	8.963	128	181	202	722	72	295
Bari	6.076	4.146	8.002	8.217	4.275	6.025	353	348	455	448	349	400
Lecco	3.611	6.238	5.687	5.300	3.693	11.641	360	567	292	958	408	581
Potenza	487	2.981	929	3.581	595	6.126	52	357	86	714	25	155
Catanzaro	1.667	4.233	1.700	4.143	1.550	5.254	132	112	126	132	82	103
Reggio di C. (sez.)	328	835	251	2.018	889	1.794	34	529	22	200	51	680
Palermo	2.033	4.856	2.554	6.758	2.511	6.957	341	502	456	972	196	455
Messina	642	2.570	876	3.919	348	2.332	113	308	133	397	123	509
Caltanissetta	248	2.491	231	1.650	159	3.002	43	349	31	631	24	142
Catania	1.899	3.514	2.578	3.254	1.769	3.428	315	374	286	416	391	614
Cagliari	1.808	5.014	1.362	11.288	2.167	10.829	175	2.073	119	2.557	103	2.785
ITALIA	81.269	99.929	114.905	133.944	68.638	125.556	8.787	14.484	9.991	15.811	10.954	19.583

Tav. 8 — Protesti secondo la specie dei titoli di credito e la qualità dei protestati

Ammontare in milioni di lire

ANNI	PAGHERÒ CAMBIARI E TRATTE ACCETTATE		TRATTE NON ACCETTATE		ASSEGNI BANCARI		TOTALE	
	N	Ammontare	N	Ammontare	N	Ammontare	N	Ammontare
INDIVIDUI								
1972	6.934.174	530.063	5.255.266	626.940	146.136	100.809	12.335.576	1.257.812
1973	5.875.275	517.558	4.519.862	649.565	161.768	135.311	10.556.905	1.302.434
1974	4.794.366	569.472	4.335.443	989.759	196.012	223.124	9.325.821	1.782.355
SOCIETÀ								
1972	184.502	67.018	480.082	117.019	6.139	6.558	670.723	190.595
1973	153.661	54.387	444.548	132.470	6.361	8.836	604.570	195.693
1974	144.946	95.676	573.043	305.883	11.135	19.885	729.124	421.444
TOTALE								
1972	7.118.676	597.081	5.735.348	743.959	152.275	107.367	13.006.299	1.448.407
1973	6.028.936	571.945	4.964.410	782.035	168.129	144.147	11.161.475	1.498.127
1974	4.939.312	665.148	4.908.486	1.295.642	207.147	243.009	10.054.945	2.203.799

Tav. 9 — Protesti secondo la specie dei titoli di credito e il taglio

Ammontare in milioni di lire

TAGLI DEI TITOLI	PAGHERÒ CAMBIARI E TRATTE ACCETTATE				TRATTE NON ACCETTATE				ASSEGNI BANCARI			
	1973		1974		1973		1974		1973		1974	
	N	Ammontare	N	Ammontare	N	Ammontare	N	Ammontare	N	Ammontare	N	Ammontare
Fino a 5.000 lire	115.662	560	57.397	280	35.029	151	19.270	82	121	..	197	..
5.000 — 10.000 »	1.075.475	10.225	644.188	6.170	169.878	1.497	101.015	895	740	7	1.373	11
10.000 — 20.000 »	1.183.437	20.520	862.348	14.958	396.571	6.469	233.895	3.780	2.232	39	3.098	51
20.000 — 30.000 »	786.067	21.526	607.885	16.694	486.519	12.584	302.270	7.803	3.137	86	3.694	102
30.000 — 40.000 »	366.865	13.824	305.992	11.526	444.616	15.841	310.341	11.036	2.898	107	3.072	115
40.000 — 50.000 »	604.757	29.678	519.365	25.506	451.223	20.853	340.846	15.685	5.237	253	6.040	296
50.000 — 100.000 »	845.163	70.551	748.590	62.615	1.199.321	89.265	1.096.478	82.105	17.292	1.419	18.892	1.361
100.000 — 500.000 »	897.254	229.834	914.196	243.974	1.518.951	338.190	1.905.773	442.765	69.954	20.173	73.846	21.593
Oltre 500.000 »	154.256	175.227	279.151	283.425	262.302	297.179	398.598	731.491	66.518	122.063	96.935	219.280
TOTALE	6.028.936	571.945	4.939.312	665.148	4.964.410	782.035	4.908.486	1.295.642	168.129	144.147	207.147	243.009

Tav. 10 — Amministrazioni controllate e concordati preventivi proposti

ANNI	AMMINISTRAZIONI CONTROLLATE					CONCORDATI PREVENTIVI PROPOSTI						
	Numero			Ammontare provvisorio (milioni di lire)		Numero			Ammontare provvisorio (milioni di lire)			
	Ditte individuali (a)	Società regolari	Totale	Attivo	Passivo	Ditte individuali (a)	Società regolari	Totale	Attivo	Passivo		
INDUSTRIA												
1972	14	27	15	41	72.602	64.032	27	75	35	102	116.149	136.623
1973	8	20	14	28	47.075	54.809	20	31	15	51	54.282	67.030
1974	6	27	18	33	68.770	67.907	16	47	24	63	74.951	92.881
COMMERCIO E SERVIZI VARI												
1972	4	5	2	9	3.671	3.716	23	15	3	38	7.549	11.941
1973	4	2	1	6	1.676	1.583	15	5	—	20	2.030	2.312
1974	—	4	2	4	7.941	7.911	18	3	1	21	3.500	5.071
ALTRE ATTIVITÀ												
1972	—	—	—	—	—	—	1	2	—	3	266	553
1973	—	1	1	1	3.095	1.968	1	1	—	2	99	213
1974	—	—	—	—	—	—	—	4	3	4	7.473	8.683
TOTALE												
1972	18	32	17	50	76.273	67.748	51	92	38	143	123.966	149.117
1973	12	23	16	35	51.846	58.360	36	37	15	73	56.411	69.555
1974	6	31	20	37	76.711	75.818	34	54	28	88	85.924	106.635

(a) Compresa la società di fatto.

Tav. 11 — Fallimenti dichiarati, secondo la qualità e l'attività economica dei falliti

ANNI	DITTE INDIVIDUALI	SOCIETÀ DI FATTO	SOCIETÀ REGOLARI						TOTALE GENERALE	
			in nome collettivo	a responsabilità limitata	per azioni	in accomandita (semplice e per azioni)	cooperative	mutue assicuratrici		
INDUSTRIA										
1972	1.026	262	78	441	169	62	14	—	764	2.052
1973	760	180	56	385	101	63	21	—	626	1.566
1974	681	174	50	400	114	77	19	—	660	1.515
COMMERCIO E SERVIZI VARI										
1972	2.631	558	27	350	58	46	8	—	489	3.678
1973	1.964	430	23	326	41	37	11	—	438	2.832
1974	1.547	377	33	282	43	42	11	—	411	2.335
ALTRE ATTIVITÀ										
1972	103	33	4	29	22	3	3	—	61	197
1973	100	21	6	31	13	8	1	—	59	180
1974	59	13	5	22	13	7	3	—	50	122
TOTALE										
1972	3.760	853	109	820	249	111	25	—	1.314	5.927
1973	2.824	631	85	742	155	108	33	—	1.123	4.578
1974	2.287	564	88	704	170	126	33	—	1.121	3.972

Tav. 12 — Fallimenti dichiarati, secondo rami e classi di attività economica

RAMI E CLASSI DI ATTIVITA	1972	1973	1974	RAMI E CLASSI DI ATTIVITA	1972	1973	1974
Estrattive	38	34	26	Generi alimentari	946	766	655
Manifatturiere	1.275	979	961	Altri generi	1.758	1.317	1.080
alimentari e affini	86	70	84	Alberghi e pubblici esercizi	592	408	324
delle pelli e del cuoio	40	35	33	Attività ausiliarie e servizi vari	382	341	276
tessili, del vestiario, abbigliamento, arredamento e affini	278	231	232	TRASPORTI E COMUNICAZIONI	173	163	105
del legno	231	162	154	Trasporti terrestri	142	124	77
della carta e cartotecnica, poligrafiche ed editoriali	38	40	48	Trasporti per via d'acqua ed aerea	5	12	6
metallurgiche e meccaniche	186	139	127	Attività ausiliarie dei trasporti	25	27	22
chimiche e affini	114	85	73	Comunicazioni	1	—	—
manifatturiere varie	302	217	210	CREDITO, ASSICURAZIONE E GESTIONI FINANZIARIE	24	17	17
Delle costruzioni e della installazione di impianti	622	508	475	TOTALE	5.927	4.578	3.972
Produzione e distribuzione di energia elettrica e di gas; distribuzione di acqua	28	15	17				
Altre industrie	89	30	36				

Tav. 13 — Fallimenti chiusi, secondo classi di valore dell'attivo e del passivo (a)

Anno 1974

Ammontare in milioni di lire

CLASSI DI VALORE DELL'ATTIVO	CLASSI DI VALORE DEL PASSIVO - Milioni di lire														TOTALE			
	Fino a 1		1 - 5		5 - 10		10 - 20		20 - 30		30 - 40		40 - 50				Oltre 50	
	N.	am-montare	N.	am-montare	N.	am-montare	N.	am-montare	N.	am-montare	N.	am-montare	N.	am-montare	N.	am-montare	N.	am-montare
Nulla	59	35,2	109	297,1	65	457,4	51	743,4	15	361,7	6	198,8	6	258,2	18	3.385,8	329	5.737,6
Fino a 1	176	88,8	627	1.797,0	342	2.466,5	228	3.237,1	74	1.795,5	32	1.121,4	19	865,2	43	4.751,5	1.541	16.123,0
1 - 5	17	13,7	277	840,6	298	2.219,8	312	4.449,0	149	3.643,6	73	2.501,1	52	2.315,6	74	7.152,4	1.252	23.135,8
5-10	—	—	11	49,6	71	549,8	139	2.049,8	102	2.481,1	61	2.090,7	34	1.521,1	108	11.025,1	526	19.767,2
10-20	—	—	—	—	10	84,6	61	932,8	51	1.298,4	72	2.472,0	46	2.062,0	150	16.776,3	390	23.626,1
20-30	—	—	—	—	—	—	6	108,2	30	767,4	24	834,7	26	1.152,8	125	14.564,7	211	17.427,8
30-40	—	—	—	—	—	—	1	19,3	6	170,1	7	234,0	11	483,1	85	10.671,5	110	11.578,0
40-50	—	—	—	—	—	—	—	—	1	29,8	3	115,2	13	570,3	83	12.146,2	100	12.861,5
Oltre 50	—	—	—	—	—	—	—	—	1	26,6	1	39,0	3	142,5	381	239.535,1	386	239.743,2
TOTALE	252	137,7	1.024	2.984,3	786	5.778,1	798	11.539,6	429	10.574,2	278	9.606,9	210	9.370,8	1.067	320.008,6	4.845	370.000,2

(a) Esclusi i fallimenti revocati e quelli chiusi per mancanza di massa passiva.

Tav. 14 — Fallimenti chiusi, secondo l'anno di dichiarazione e il modo di chiusura

Ammontare in milioni di lire

ANNI DI DICHIARAZIONE	PAGAMENTO INTEGRALE		CONCORDATO		LIQUIDAZIONE E RIPARTIZIONE DELL'ATTIVO		INSUFFICIENZA O MANGANZA DI ATTIVO		TOTALE		REVOCA E MANGANZA DI MASSA PASSIVA
	N.	Ammontare	N.	Ammontare	N.	Ammontare	N.	Ammontare	N.	Ammontare	

FALLIMENTI CHIUSI NEL 1972

1966 e prec.	40	2.318,9	2.112,0	61	1.924,5	3.899,2	931	20.445,7	71.148,5	232	90,3	2.532,7	1.264	24.779,4	79.692,4	29
1967	8	371,9	342,3	18	4.281,3	5.190,4	295	3.389,6	14.112,9	61	13,3	808,2	380	8.056,1	20.453,8	14
1968	20	305,0	207,8	38	929,7	1.934,8	448	5.976,3	25.489,2	115	122,1	1.713,1	621	7.331,1	29.344,9	17
1969	28	190,1	162,9	55	1.139,8	2.265,5	394	6.052,5	25.566,2	178	131,8	1.901,0	855	7.514,2	29.893,6	29
1970	31	824,0	777,3	105	2.923,2	5.542,4	763	4.874,6	23.976,0	241	50,0	2.200,2	1.140	8.671,8	32.495,9	45
1971	53	3.614,5	3.511,4	112	2.772,4	5.386,9	543	3.230,7	15.104,8	443	61,1	3.740,6	1.151	9.678,7	27.743,7	119
1972	31	150,8	115,8	21	221,5	590,4	100	681,8	3.303,7	211	16,0	2.999,4	363	1.070,1	7.209,5	127
TOTALE	211	7.773,2	7.229,5	410	14.192,4	24.827,6	3.672	44.651,2	178.881,3	1.481	484,6	15.895,2	5.774	67.101,4	226.833,6	380

FALLIMENTI CHIUSI NEL 1973

1966 e prec.	25	1.512,4	1.349,8	37	1.948,7	5.010,3	634	18.927,0	65.679,2	115	110,6	2.923,6	811	22.498,7	74.962,9	14
1967	4	19,7	17,5	17	624,0	2.501,9	230	4.852,8	15.604,2	45	12,4	443,1	296	5.508,9	18.566,7	3
1968	9	90,6	79,5	19	564,2	1.080,2	285	5.112,8	17.086,4	64	14,3	629,5	377	5.781,9	18.875,6	7
1969	9	130,0	107,5	28	856,2	2.240,9	425	7.188,4	26.500,8	81	21,3	1.159,3	544	8.195,9	30.008,5	11
1970	21	254,7	223,3	61	3.145,7	5.657,3	506	5.805,4	24.099,9	144	31,8	1.789,9	732	9.237,6	31.770,6	27
1971	26	185,6	162,6	94	3.288,5	5.087,9	608	4.953,2	22.355,1	247	46,2	3.731,0	975	8.473,5	31.336,6	36
1972	66	578,2	521,2	84	1.406,7	2.101,5	476	2.268,5	12.488,9	404	44,3	4.504,3	1.030	4.297,7	19.615,9	126
1973	34	129,9	115,8	15	85,6	165,6	70	316,0	1.506,3	184	14,0	1.596,7	303	545,5	3.384,4	149
TOTALE	194	2.901,1	2.577,4	355	11.919,6	23.845,6	3.235	49.424,1	185.320,8	1.284	294,9	16.777,4	5.068	64.539,7	228.521,2	373

FALLIMENTI CHIUSI NEL 1974

1966 e prec.	30	1.270,5	1.113,8	40	11.581,0	19.022,2	518	15.662,4	67.906,0	134	55,9	2.915,5	722	28.569,8	90.957,5	8
1967	10	227,2	198,6	11	184,1	304,5	169	3.163,6	13.869,8	46	15,4	574,0	236	3.590,3	14.946,9	9
1968	13	1.412,0	1.332,9	20	65.396,5	91.669,6	214	7.645,3	19.240,2	47	7,4	1.636,3	294	74.461,2	113.879,0	8
1969	13	178,2	157,7	26	1.385,0	2.333,7	329	6.542,9	24.677,9	85	13,5	814,1	453	8.119,6	27.983,4	8
1970	16	1.575,2	1.429,2	47	1.917,4	4.036,1	368	6.229,6	23.484,9	79	17,5	963,9	510	9.739,7	29.914,1	11
1971	28	1.242,3	1.138,8	72	4.407,9	6.295,7	464	7.270,1	26.478,8	129	25,3	2.205,3	693	12.945,6	36.118,6	14
1972	48	1.040,2	955,5	104	5.700,3	9.756,6	471	5.683,5	20.349,5	230	38,5	3.015,8	853	12.462,5	34.077,4	41
1973	78	957,5	860,4	92	2.283,6	4.461,1	349	1.877,0	9.266,8	319	34,5	3.113,6	838	5.152,6	17.701,9	134
1974	23	123,5	107,4	17	185,1	395,3	59	535,8	2.549,6	147	8,2	1.369,1	246	852,6	4.421,4	177
TOTALE	259	8.026,6	7.294,3	429	93.040,9	138.274,8	2.941	54.610,2	207.823,5	1.216	216,2	16.807,6	4.845	155.893,9	370.000,2	410

Tav. 15 — Atti notarili e convenzioni in essi contenute (a)

ATTI	1972			1973			1974				
	1972	1973	1974	CONVENZIONI	1972	1973	1974	CONVENZIONI	1972	1973	1974
Atti pubblici	8.621.842	6.473.423	6.315.344	In atti pubblici	8.862.217	6.647.559	6.484.482				
Atti autenticati	5.696.554	4.140.844	4.667.932	In atti autenticati	5.743.392	4.171.589	4.705.369				
TOTALE	14.318.396	10.614.267	10.983.276	TOTALE	14.605.609	10.819.148	11.189.851				

(a) Non pervenuti i dati relativi agli archivi notarili di Pavia e Taranto.

Tav. 16 — Principali convenzioni contenute negli atti notarili

CONVENZIONI	1972			1973			1974				
	1972	1973	1974	CONVENZIONI	1972	1973	1974	CONVENZIONI	1972	1973	1974
Riconoscimento di figli	1.543	1.390	1.576	Vendite di mobili e di frutti pendenti	1.465	1.166	1.017				
Testamenti	32.392	29.620	28.895	Vendite di aziende	7.485	6.971	6.430				
Successioni	55.427	49.002	56.448	Vendite di aeronobili	163	79	168				
Costituzioni di servitù	72.494	58.709	60.521	Vendite di natanti	10.310	8.177	8.997				
Comunioni di beni	23.992	20.011	24.215	Vendite di macchine utensili	3.543	2.129	3.097				
Contratti agrari	102	250	72	Vendite di immobili	1.385.913	897.749	904.514				
Mandati e procure	1.087.965	750.001	748.929	Permute	15.279	10.383	12.845				
Atti di notorietà	30.302	20.589	21.125	Appalti	2.084	1.585	1.694				
Depositi	6.663	4.714	5.441	Fideiussioni	8.078	5.882	9.963				
Comodati	612	415	370	Articresi	15	24	20				
Costituzioni di associazioni	2.317	2.486	2.875	Locazioni	2.603	1.630	1.795				
Costituzioni di fondazioni	172	138	208	Mutui	119.174	121.002	97.578				
Associazioni in partecipazione	176	145	167	Convenzioni matrimoniali	1.915	1.215	1.090				
Società	54.204	50.006	68.758	Costituzioni di rendita	1.904	1.220	1.265				
Processi verbali d'inventario	4.325	2.840	3.672	Affrancazioni di rendite, canoni, censi, livelli e simili prestazioni	4.516	4.168	3.823				
Processi verbali di divisione e di vendita volontaria e giudiziaria	820	382	304	Transazioni	810	601	793				
Processi verbali di rimozione di sigilli	604	885	946	Cessioni di crediti e di altri diritti	28.911	22.550	28.340				
Vendite di autoveicoli	4.107.732	3.019.340	3.429.939	Costituzioni di pegno	212	109	145				
Protesti levati	6.859.230	5.169.925	5.014.730	Ipotecche volontarie	20.129	18.113	22.935				
Donazioni	74.606	74.974	93.152	Altre convenzioni	573.934	458.469	520.828				
Enfiteusi	1.288	104	171	TOTALE	14.605.609	10.819.148	11.189.851				

MATERIA PENALE (*)

Tav. 17 — Movimento dei procedimenti

UFFICI GIUDIZIARI	SOPRAVVENUTI			ESAURITI			PENDENTI A FINE ANNO			
	1972	1973	1974	1972	1973	1974	1972	1973	1974	
ISTRUTTORIA E PRIMO GRADO										
Preture	Istruttoria	2.138.564	2.143.179	2.129.547	1.986.415	1.917.759	2.021.254	737.177	934.709	1.034.937
	Giudizio	308.747	308.821	311.698	272.317	282.688	279.176	118.631	140.040	167.694
Procure		1.511.704	1.583.724	1.662.908	1.494.575	1.548.587	1.673.686	194.275	228.119	211.525
Uffici di istruzione e		1.184.797	1.237.496	1.427.371	1.078.183	1.240.674	1.375.295	197.439	194.799	209.387
Sez. istruttorie		109.399	113.456	130.211	93.070	88.419	100.016	100.099	124.618	153.633
Tribunali		1.656	2.004	1.994	1.401	1.527	2.339	1.068	1.616	1.299
Corti di assise										
GRADO DI APPELLO E DI CASSAZIONE										
Tribunali		40.891	43.765	30.563	31.995	36.388	37.871	22.289	29.962	42.258
Corti di appello		24.198	23.994	25.727	24.279	21.456	19.227	22.784	24.909	31.427
Corti di assise di appello		1.198	1.085	1.440	1.015	1.007	1.326	1.080	1.158	1.370
Corte di cassazione		24.368	23.019	28.596	19.891	23.915	21.242	11.397	12.501	19.855

Tav. 18 — Procedimenti esauriti dalla Corte di Cassazione

ANNI	PROCEDIMENTI ORDINARI							PROCEDIMENTI SPECIALI					TOTALE GENERALE		
	Ricorsi contro sentenze di							In merito a							
	pre-tori	giudici istruttori	tribunali	corti di assise	sezioni istruttorie	corti di appello	corti di assise di appello	Totale	conflitti	rimissioni	ricorsi straordinari	revisioni		altri ricorsi	Totale
1972	3.028	61	6.430	2	45	6.954	639	17.159	270	394	—	101	1.967	2.732	19.891
1973	3.495	58	9.208	6	47	7.302	534	20.650	438	339	—	87	2.401	3.265	23.915
1974	2.927	62	8.578	3	45	5.963	709	18.287	370	435	—	110	2.040	2.955	21.242

Tav. 19 — Provvedimenti vari emessi dall'Autorità giudiziaria

ANNI	DOMANDE DI GRAZIA				ESTRAZIONI	
	Presentate	Concesse			All'Italia	Dall'Italia
		a maschi	a femmine	Totale		
1972	10.679	687	120	807	123	32
1973	5.069	843	150	993	112	32
1974	4.450	1.214	168	1.382	115	30

(*) Cir. « Avvertenze » nn. 4 e 5.

Tav. 20 — Delitti denunciati

DELITTI	1970	1971	1972	1973	1974
Omicidio volontario	1.215	1.414	1.384	1.685	1.673
Infanticidio per causa d'onore	22	15	18	23	13
Omicidio preterintenzionale	91	68	72	66	75
Omicidio colposo	5.542	5.811	6.450	6.637	6.275
Ingurie e diffamazioni	23.939	23.586	22.139	20.254	19.043
Lesioni personali volontarie	31.884	33.088	31.601	33.036	29.225
Lesioni personali colpose	81.582	90.636	93.613	79.346	71.810
Violenza carnale, ecc.	5.736	5.337	4.937	1.347	1.293
Istigazione, sfruttam. e favoregg. prostituz.	1.331	1.409	1.495	1.537	1.227
Delitti contro la famiglia	16.051	16.721	15.453	13.742	12.386
Furti	946.312	747.137	934.406	1.126.601	1.350.207
Rapine, estorsioni, ecc.	3.170	4.660	4.937	7.733	9.593
Truffe ed altre frodi	29.216	29.008	29.036	27.607	27.241
Frode nell'esercizio del commercio	732	1.040	947	975	966
Vendita sostanze alimentari non genuine	310	298	273	281	271
Bancarotta	4.721	4.367	4.045	2.871	2.447
Emissione assegni a vuoto	120.251	131.838	99.817	105.603	121.235
Peculato, malversazione, concussione	477	512	497	491	457
Violenza, resistenza, oltraggio a P.U.	9.486	10.455	11.532	11.214	11.097
Altri delitti	133.262	147.553	141.966	150.060	146.959
TOTALE	1.015.330	1.255.151	1.404.658	1.591.109	1.813.493

Tav. 21 — Condannati secondo la specie del delitto e il sesso

DELITTI	1969		1970		1971		1972		1973	
	MF	F	MF	F	MF	F	MF	F	MF	F
Omicidio volontario	193	19	268	25	551	42	548	55	432	32
Infanticidio per causa d'onore	6	5	8	8	31	30	15	13	6	2
Omicidio preterintenzionale	17	2	28	2	48	2	47	5	44	2
Omicidio colposo	2.803	98	2.865	97	4.163	162	4.635	222	3.618	160
Ingurie e diffamazioni	786	329	467	180	535	216	677	265	679	279
Lesioni personali volontarie	1.993	489	1.867	308	1.514	243	1.910	309	2.070	359
Lesioni personali colpose	5.243	326	2.171	126	1.698	131	3.850	294	5.566	383
Violenza carnale, ecc.	1.569	295	1.246	161	1.343	100	1.303	97	881	83
Istigazione, sfruttam. e favoregg. prostituz.	566	120	574	109	812	182	635	130	370	72
Delitti contro la famiglia	2.004	435	1.799	422	2.141	506	2.216	536	1.784	446
Furti	11.699	1.834	9.767	1.273	11.926	1.592	12.262	1.869	12.363	1.956
Rapine, estorsioni, ecc.	677	39	885	48	1.229	67	1.101	66	1.097	50
Truffe ed altre frodi	5.225	635	4.010	441	3.772	357	3.523	408	3.387	472
Frode nell'esercizio del commercio	319	90	215	61	253	67	363	95	347	93
Vendita sostanze alimentari non genuine	233	52	106	28	121	38	119	34	155	46
Bancarotta	2.248	554	1.217	272	1.387	292	1.727	369	1.568	361
Emissione assegni a vuoto	25.154	2.726	15.644	1.663	24.947	2.741	27.191	2.943	28.961	3.276
Peculato, malversazione, concussione	302	12	174	16	211	18	299	39	135	12
Violenza, resistenza, oltraggio a P.U.	2.785	240	2.429	214	2.774	222	3.193	248	3.168	268
Altri delitti	23.556	6.920	19.555	5.245	22.799	6.122	23.249	5.894	21.769	5.705
TOTALE	87.378	15.200	65.295	10.697	82.255	13.130	88.843	13.891	88.400	14.060

Tav. 22 — Condannati secondo lo stato civile e il sesso

STATO CIVILE	1969		1970		1971		1972		1973	
	MF	F	MF	F	MF	F	MF	F	MF	F
Celibi e nubili	24.100	2.734	18.376	1.805	22.168	2.147	23.477	2.239	23.900	2.412
Coniugati	61.431	11.584	45.738	8.330	58.669	10.316	63.809	10.887	62.983	10.940
Vedovi	1.506	810	987	525	1.162	614	1.287	695	1.242	653
Separati, già coniugati (a) e divorziati	341	72	194	37	256	53	270	70	275	55
TOTALE	87.378	15.200	65.295	10.697	82.255	13.130	88.843	13.891	88.400	14.060

(a) Per « già coniugato » si intende la persona che ha ottenuto lo scioglimento del matrimonio ai sensi della legge 1° dicembre 1970, n. 896.

Tav. 23 — Minorenni giudicati con provvedimento irrevocabile secondo la specie del provvedimento

PROVVEDIMENTI	1971			1972			1973		
	M	F	MF	M	F	MF	M	F	MF
PROSCIOLGIMENTO (a)	14.760	1.822	16.582	12.593	1.672	14.265	13.438	1.677	15.115
— Per concessione del perdono giudiziale	3.780	376	4.156	4.560	428	4.988	6.395	600	6.995
CONDANNA	1.456	101	1.557	1.620	101	1.721	1.825	114	1.939
Alla multa	108	26	134	134	33	167	225	37	262
Alla reclusione	1.348	75	1.423	1.486	68	1.554	1.600	77	1.677
mesi: fino a 3	142	43	185	201	26	227	281	30	311
3-6	243	15	258	340	18	358	403	24	427
6-12	239	10	249	251	10	261	265	12	277
anni: 1-3	673	7	680	645	17	662	603	11	614
3-5	38	—	38	34	7	35	32	—	32
5-10	6	—	6	10	—	10	3	—	3
oltre 10	7	—	7	5	2	7	13	—	13
TOTALE	16.216	1.923	18.139	14.213	1.773	15.986	15.263	1.791	17.054

(a) Esclusi i minorenni dei cui confronti fu emesso decreto di impronovibilità dell'azione penale.

Tav. 24 — Minorenni condannati con provvedimento irrevocabile secondo alcuni caratteri

CARATTERI DELITTI	1971			1972			1973		
	M	F	MF	M	F	MF	M	F	MF
TOTALE	1.456	101	1.557	1.620	101	1.721	1.825	114	1.939
ISTRUZIONE									
Privi di titolo di studio	63	10	73	82	8	90	96	7	103
Elementare	1.280	80	1.360	1.391	84	1.475	1.567	90	1.657
Superiore alla elementare	113	11	124	147	9	156	162	17	179
CONDIZIONE PROFESSIONALE									
Occupati	839	28	867	948	22	970	1.029	20	1.049
In cerca di prima occupazione	234	1	235	256	5	261	343	2	345
In età non lavorativa ad altre condizioni	383	72	455	416	74	490	453	92	545
LUOGO DEL DELITTO									
Comuni capoluoghi	858	51	889	905	48	953	1.024	55	1.079
fino a 100.000 abitanti	105	9	114	148	7	155	174	11	185
oltre 100.000 abitanti	753	42	795	757	41	798	850	44	894
Comuni non capoluoghi	616	50	666	714	53	767	801	59	860
Estero	2	—	2	1	—	1	—	—	—
DELITTI									
Contro la persona	100	30	130	113	24	137	127	15	142
Contro la famiglia, la moralità e il buon costume	47	13	60	64	9	73	46	12	58
Contro il patrimonio	1.126	29	1.155	1.234	35	1.269	1.378	47	1.425
Contro l'economia e la fede pubblica	73	14	87	85	14	99	88	17	105
Contro lo Stato, le altre istituzioni sociali e l'ordine pubblico	77	12	89	87	18	105	90	16	106
Altri delitti	33	3	36	37	1	38	96	7	103

PARTE II

ANNO 1974

A — MATERIA CIVILE

STATISTICA PROCESSUALE E GIURIDICO-AMMINISTRATIVA (*)

Cap. I — PROCEDIMENTI DI COGNIZIONE

Tav. 29 — Movimento dei procedimenti di cognizione in complesso (a)

DISTRETTI DI CORTE DI APPELLO	PRIMO GRADO						GRADO DI APPELLO					
	A carico		Esauriti			Pen- denti alla fine del- l'anno	A carico		Esauriti			Pen- denti alla fine del- l'anno
	pendenti all'inizio dell'anno	soprav- venuti	con sen- tenza	senza sen- tenza	Totale		pendenti all'inizio dell'anno	soprav- venuti	con sen- tenza	senza sen- tenza	Totale	
Torino	72.442	49.875	17.642	32.033	49.675	72.642	3.719	2.639	1.936	640	2.576	3.782
Milano	102.285	81.014	29.937	48.533	78.470	104.829	6.805	4.953	4.343	1.123	5.466	6.292
Brescia	22.926	16.875	6.930	11.002	17.932	21.869	1.932	1.346	1.094	243	1.337	1.941
Trento	7.941	6.164	2.980	3.803	6.783	7.322	831	574	575	103	678	727
Venezia	43.088	32.662	12.634	18.598	31.232	44.518	3.035	2.239	1.845	438	2.283	2.991
Trieste	11.583	11.806	5.321	6.391	11.712	11.677	973	807	832	195	1.027	753
Genova	33.093	21.434	8.341	13.071	21.412	33.115	2.885	1.651	1.228	360	1.588	2.948
Bologna	39.100	31.900	14.838	17.317	32.155	38.845	4.239	3.036	1.967	570	2.537	4.738
Firenze	45.747	31.835	15.349	20.215	35.564	42.018	2.913	2.320	2.147	528	2.675	2.558
Perugia	11.983	8.194	4.537	4.472	9.009	11.168	891	805	472	104	576	1.120
Ancona	25.232	11.333	7.704	7.915	15.619	20.946	1.970	785	812	201	1.013	1.722
Roma	142.252	73.483	38.529	35.718	74.247	141.488	17.618	6.902	5.649	831	6.480	18.040
L'Aquila	20.076	10.789	4.973	4.517	9.490	21.375	1.716	1.140	1.277	176	1.453	1.403
Campobasso (sez.)	7.914	4.103	2.706	2.060	4.766	7.251	534	596	470	76	546	584
Napoli	134.204	84.817	37.805	46.393	84.198	134.823	12.567	6.670	5.466	954	6.420	12.817
Salerno (sez.)	31.872	15.414	7.445	9.091	16.536	30.750	2.052	765	1.237	240	1.477	1.340
Bari	47.818	26.410	9.342	20.997	30.339	43.889	2.671	1.906	1.531	390	1.921	2.656
Lecce	40.006	22.254	9.345	13.095	22.440	39.820	2.745	1.671	1.523	363	1.886	2.530
Potenza	14.210	5.945	3.218	3.766	6.984	13.171	1.031	575	858	128	986	620
Catanzaro	32.400	13.966	6.312	5.618	11.930	34.436	1.839	819	663	125	788	1.870
Reggio di Cal. (sez.)	11.796	3.527	2.257	1.551	3.808	11.515	780	743	277	29	306	1.217
Palermo	38.219	17.753	9.640	7.718	17.358	38.614	2.943	1.690	1.963	272	2.235	2.398
Messina	18.749	8.440	5.870	2.989	8.859	18.330	2.021	981	928	99	1.027	1.975
Caltanissetta	6.858	4.630	2.181	1.992	3.773	7.715	984	533	778	29	807	710
Catania	39.653	16.420	7.868	10.720	18.588	37.485	3.960	1.765	1.551	333	1.884	3.841
Cagliari	39.138	14.246	12.485	7.600	20.085	33.299	4.803	2.640	2.904	188	3.092	4.351
ITALIA	1.040.585	625.289	286.189	356.775	642.964	1.022.910	88.437	50.551	44.326	8.738	53.064	85.824

(*) Cfr. « Avvertenze » n. 3. — (a) Compresi gli Uffici di conciliazione aventi sede in Comuni con popolazione superiore ai 5.000 abitanti ed esclusa la Corte di cassazione.

Segue Tav. 34 - Procedimenti di cognizione esauriti, secondo i motivi di esaurimento

GRADO DI APPELLO

Table with 15 columns: DISTRETTI DI CORTE DI APPELLO, Inammissibilità o improcedibilità dell'appello, Cancellazione dal ruolo, Estinzione (manca comparizione, conciliazione, rinuncia, inattività, rinvio), Rigetto, Accoglimento, Totale, and TOTALE GENERALE. Includes sub-tables for CORTI DI APPELLO and TOTALE.

Tav. 35 - Gratuito patrocinio - Lavoro delle commissioni

A - PRESSO I TRIBUNALI (a)

Table with 10 columns: DISTRETTI DI CORTE DI APPELLO, DOMANDE A CARICO (N., Per giudizi di competenza dei Tribunali), DOMANDE ESAURITE (Abbandono, Rigetto, Accoglimento), and Totale. Lists data for various Italian districts and the total for Italy.

B - PRESSO LE CORTI DI APPELLO

Table with 11 columns: DISTRETTI DI CORTE DI APPELLO, RECLAMI CONTRO PROVVEDIMENTI DELLE COMMISSIONI PRESSO I TRIBUNALI (Esauriti: A carico, accoglimento, rigetto, abbandono, Totale), DOMANDE DI AMMISSIONE AL GRATUITO PATROCINIO (b) (Esaurite: accoglimento, rigetto, abbandono), and Totale. Lists data for various Italian districts and the total for Italy.

(a) Per giudizi di competenza degli Uffici di conciliazione, Preture, Tribunali e altre autorità. - (b) Per giudizi di competenza delle Corti di appello e altre autorità.

Corte di Cassazione

Tav. 36 - Movimento e modalit� di esaurimento dei procedimenti ordinari secondo i distretti di Corte di appello in cui furono emesse le sentenze impugnate con ricorso in Cassazione

Table with columns: DISTRETTI DI CORTE DI APPELLO, PROCED. A CARICO, PROCEDIMENTI ESAURITI (Con sentenza che pronunci� sul merito, Con sentenza che non pronunci� sul merito), Senza sentenza, Totale.

Tav. 37 - Procedimenti esauriti secondo le Autorit� giurisdizionali le cui sentenze furono impugnate con ricorso in Cassazione

Table with columns: AUTORITA GIURISDIZIONALI, Con sentenza che non pronunci� sul merito del ricorso, Con sentenza che pronunci� sul merito del ricorso, Senza sentenza, Totale.

Tav. 38 - Procedimenti esauriti con sentenza che pronunci� sul merito del ricorso, secondo i distretti di Corte di appello in cui furono emesse le sentenze impugnate e il motivo del ricorso in Cassazione

Table with columns: DISTRETTI DI CORTE DI APPELLO, MOTIVI ATTINENTI ALLA GIURISDIZIONE, VIOLAZIONE O FALSA APPLICAZIONE DI NORME DI DIRITTO, NULLIT� DELLA SENTENZA, OMESSA INSUFFICIENTE O CONTRADDITTORIA MOTIVAZIONE, ALTRI MOTIVI, TOTALE.

Tav. 39 - Procedimenti presso la Corte di Cassazione per regolamento di competenza e per conflitti di giurisdizione, secondo i distretti di Corte di appello in cui sorse la questione di competenza o il conflitto

Table with columns: DISTRETTI DI CORTE DI APPELLO, PROCEDIMENTI PER REGOLAMENTO DI COMPETENZA, PROCEDIMENTI PER CONFLITTI DI GIURISDIZIONE (Sopravvenuti, Esauriti), Totale.

Segue Tav. 42 - Vendite giudiziarie, sfratti e altri provvedimenti secondo la qualità del creditore, del debitore ed il titolo esecutivo

Table with columns: CREDITORE PROCEDENTE (TITOLO ESECUTIVO), DEBITORE PRINCIPALE (Persona fisica, Persona giuridica, Impresa, Amministrazione o ente pubblico, Combinazioni di casi precedenti), and TOTALE. Includes sub-sections C - ALTRI PROVVEDIMENTI and D - TOTALE.

Tav. 43 - Vendite giudiziarie e altri provvedimenti di esecuzione attuati in comuni capoluoghi e altri comuni, per regione

Table with columns: REGIONI, VENDITE GIUDIZIARIE (Di beni immobili, Totale), ASSEGNAZIONI DI BENI, SFRAZZI, OBBLIGAZIONI DI FARE O NON FARE, CONCESSIONI DI BENI, and TOTALE GENERALE. Includes sub-sections A - COMUNI CAPOLUOGHI DI PROVINCIA, B - ALTRI COMUNI, and C - TOTALE.

Tav. 44 - Vendite giudiziarie secondo la qualità del

CREDITORE PROCEDENTE TITOLO ESECUTIVO	DEBITORE					
	Persona fisica			Persona giuridica		
	N.	Ammontare (milioni di lire)		N.	Ammontare (milioni di lire)	
		del debito	del ricavato		del debito	del ricavato
A - BENI MOBILI						
Persona fisica	8.453	4.273,7	1.165,4	103	59,3	19,4
Persona giuridica	152	120,4	25,1	4	3,3	0,7
Impresa	3.106	2.618,1	831,6	9	3,7	1,3
Amministrazione o ente pubblico	721	519,2	77,4	9	3,7	..
Combinazione di casi precedenti	265	250,9	63,6
TOTALE	14.697	7.782,3	2.163,1	117	66,8	21,6
B - BENI IMMOBILI						
Persona fisica	801	83.058,4	10.440,6	35	2.034,0	667,8
Persona giuridica	50	2.092,2	872,1	8	114,2	65,3
Impresa	848	24.304,3	15.213,5	6	344,5	261,4
Amministrazione o ente pubblico	78	2.162,3	1.003,3	1	22,3	22,8
Combinazione di casi precedenti	45	2.169,3	1.154,7
TOTALE	1.822	113.786,5	28.684,2	50	2.515,0	1.017,3
C - BENI MOBILI ED IMMOBILI						
Persona fisica	9.254	87.332,1	11.606,0	138	2.093,3	687,4
Persona giuridica	202	2.212,6	897,2	12	117,5	66,0
Impresa	5.954	26.922,4	16.045,1	15	348,2	262,7
Amministrazione o ente pubblico	799	2.681,5	1.080,7	2	22,8	22,8
Combinazione di casi precedenti	310	2.420,2	1.218,3
TOTALE	16.519	121.568,8	30.847,3	167	2.581,8	1.038,9
B - SECONDO IL						
A - BENI MOBILI						
Sentenza	1.800	1.044,4	248,2	12	9,8	2,2
Decreto ingiuntivo	4.577	2.186,6	479,7	64	36,3	4,2
Ordinanza	385	234,1	101,7	3	1,9	0,1
Cambiale, tratta, assegno	7.422	3.974,6	1.144,3	35	18,6	15,1
Altri titoli	513	342,6	189,2	3	0,2	..
TOTALE	14.697	7.782,3	2.163,1	117	66,8	21,6
B - BENI IMMOBILI						
Sentenza	365	9.316,6	5.477,4	10	417,2	267,7
Decreto ingiuntivo	715	83.458,9	12.080,4	23	1.200,6	557,7
Ordinanza	26	581,5	128,1	1	76,5	32,9
Cambiale, tratta, assegno	650	17.976,6	9.487,3	16	820,7	159,0
Altri titoli	66	2.452,9	1.511,0
TOTALE	1.822	113.786,5	28.684,2	50	2.515,0	1.017,3
C - BENI MOBILI ED IMMOBILI						
Sentenza	2.165	10.361,0	5.725,6	22	427,0	269,9
Decreto ingiuntivo	5.292	85.645,5	12.560,1	87	1.236,9	561,9
Ordinanza	411	815,6	229,8	4	78,4	33,0
Cambiale, tratta, assegno	8.072	21.951,2	10.631,6	51	839,3	174,1
Altri titoli	579	2.795,5	1.700,2	3	0,2	..
TOTALE	16.519	121.568,8	30.847,3	167	2.581,8	1.038,9

creditore, del debitore ed il titolo esecutivo

CREDITORE TITOLO ESECUTIVO	PRINCIPALE									TOTALE		
	Impresa			Amministr. o ente pubblico			Combinazioni di casi precedenti			N.	Ammontare (milioni di lire)	
	N.	Ammontare (milioni di lire)		N.	Ammontare (milioni di lire)		N.	Ammontare (milioni di lire)			del debito	del ricavato
		del debito	del ricavato		del debito	del ricavato		del debito	del ricavato			
II. CREDITORE												
981	538,2	157,9	129	107,9	16,9	37	26,5	8,7	9.703	5.005,6	1.368,5	
20	21,7	4,6	1	0,5	0,2	177	145,9	30,6	
499	428,4	119,5	7	12,6	2,4	34	44,6	7,2	5.655	3.107,4	962,0	
102	139,8	15,6	2	0,5	0,2	3	8,3	1,0	829	668,3	94,2	
21	39,7	7,9	10	7,8	1,7	296	298,4	73,2	
1.623	1.167,8	305,5	139	121,5	19,7	84	87,2	18,6	16.660	9.225,6	2.528,5	
172	7.185,1	4.248,0	13	492,3	365,1	5	69,7	33,4	1.026	92.839,5	15.754,9	
5	106,4	72,5	63	2.312,8	1.009,9	
117	13.690,6	5.448,9	2	8,0	0,6	7	862,9	655,5	980	39.210,3	21.579,9	
21	1.651,0	1.357,2	2	355,2	95,0	102	4.190,8	2.478,3	
9	117,4	109,2	12	618,0	369,3	66	2.904,7	1.633,2	
324	22.750,5	11.235,8	15	500,3	365,7	26	1.905,8	1.153,2	2.237	141.458,1	42.456,2	
1.153	7.723,3	4.405,9	142	600,2	382,0	42	96,2	42,1	10.729	97.845,1	17.123,4	
25	128,1	77,1	1	0,5	0,2	240	2.458,7	1.040,5	
616	14.119,0	5.568,4	9	20,6	3,0	41	907,5	662,7	6.635	42.317,7	22.541,9	
123	1.790,8	1.372,8	2	0,5	0,2	5	363,5	96,0	931	4.859,1	2.572,5	
30	157,1	117,1	22	625,8	371,0	362	3.203,1	1.708,4	
1.947	23.918,3	11.541,3	154	621,8	385,4	110	1.993,0	1.171,8	18.897	150.683,7	44.984,7	
TITOLO ESECUTIVO												
166	126,3	34,7	30	13,9	4,2	9	4,9	0,7	2.017	1.199,3	290,0	
728	461,5	103,6	74	81,1	11,7	36	39,2	5,2	5.479	2.804,7	604,4	
28	34,3	8,6	5	10,5	1,4	421	280,8	111,8	
683	534,7	152,3	19	8,6	1,2	37	40,3	10,7	8.196	4.576,8	1.323,6	
18	11,0	6,3	11	7,4	1,2	2	2,8	2,0	547	364,0	198,7	
1.623	1.167,8	305,5	139	121,5	19,7	84	87,2	18,6	16.660	9.225,6	2.528,5	
73	6.756,4	3.474,4	3	3,6	23,6	11	857,7	340,9	462	17.351,5	9.584,0	
110	9.639,8	3.971,0	7	104,5	63,0	5	761,3	531,7	860	95.165,1	17.203,8	
6	28,2	42,3	33	686,2	203,3	
111	5.794,4	3.174,1	5	392,2	279,1	9	247,9	243,3	791	25.231,8	13.342,8	
24	531,7	574,0	1	38,9	37,3	91	3.023,5	2.122,3	
324	22.750,5	11.235,8	15	500,3	365,7	26	1.905,8	1.153,2	2.237	141.458,1	42.456,2	
239	6.882,7	3.509,1	33	17,5	27,8	20	862,6	341,6	2.479	18.550,8	9.874,0	
838	10.101,3	4.074,6	81	185,6	74,7	41	800,5	536,9	6.339	97.969,8	17.808,2	
34	62,5	50,9	5	10,5	1,4	454	967,0	315,1	
794	6.329,1	3.326,4	24	400,8	280,3	46	288,2	254,0	8.987	29.808,6	14.666,4	
42	542,7	580,3	11	7,4	1,2	3	41,7	39,3	698	3.387,5	2.321,0	
1.947	23.918,3	11.541,3	154	621,8	385,4	110	1.993,0	1.171,8	18.897	150.683,7	44.984,7	

Tav. 51 - Nullità di matrimonio, dichiarazioni di efficacia di sentenze straniere ed altri provvedimenti in materia di matrimonio

Table with 18 columns: DISTRETTI DI CORTE DI APPELLO, Nullità di matrimonio pronunciate con sentenza (a), DICHIARAZIONI DI EFFICACIA DI SENTENZE STRANIERE (b), PROVVEDIMENTI EMESSI IN ATTUAZIONE DELLA LEGGE 27-5-1929 N. 847 (b), DISPENSE MATRIMONIALI DA IMPEDIMENTI, AUTORIZZAZIONE A CONTRARRE MATRIMONIO (d), and various sub-categories for each.

(a) Tribunali ordinari. - (b) Corti di appello. - (c) Procure della Repubblica. - (d) Procure generali della Repubblica.

Tav. 53 - Altri provvedimenti in materia di stato delle persone

Table with 13 columns: DISTRETTI DI CORTE DI APPELLO, PARERI FAVOREVOLI EMESSI SU DOMANDE DI LEGITTIMAZIONE, AFFILIAZIONI, ADOZIONI ORDINARIE, AFFIDAMENTI PREADOTTIVI, ADOZIONI SPECIALI (c), DICHIARAZIONI GIUDIZIALI, and various sub-categories for each.

Tav. 52 - Tutele e curatele (a)

Table with 13 columns: DISTRETTI DI CORTE DI APPELLO, TUTELE APERTE NELL'ANNO (Minori, Interdetti, Totale), CURATELE APERTE NELL'ANNO (Minori, Inabilitati, Totale), TUTELE CHIUSE NELL'ANNO, CURATELE CHIUSE NELL'ANNO, and various sub-categories for each.

(a) All'inizio del 1974 erano pendenti 73.211 tutelae e 16.004 curatele.

Table with 10 columns: DISTRETTI DI CORTE DI APPELLO, PROVVEDIMENTI PER TARDIVE DICHIARAZIONI, PROVVEDIMENTI PER RETTIFICAZIONI DI ATTI DELLO STATO CIVILE, DICHIARAZIONI (c), EMANCIPAZIONI, and various sub-categories for each.

(a) Preture. - (b) Tribunali per minorenni. - (c) Tribunali ordinari.

Tav. 54 — Protesti secondo la specie dei titoli di credito, per distretto di Corte di appello

Ammontare in milioni di lire

Table with 9 columns: DISTRETTI DI CORTE DI APPELLO, PAGHERÒ CAMBIARI E TRATTE ACCETTATE (N., Ammontare), TRATTE NON ACCETTATE (N., Ammontare), ASSEgni BANCARI (N., Ammontare), TOTALE (N., Ammontare). Rows include Torino, Milano, Brescia, etc., and ITALIA.

Tav. 55 — Protesti secondo la qualità dei protestati e la specie dei titoli di credito, per regione

Ammontare in milioni di lire

Table with 12 columns: REGIONI, A CARICO DI INDIVIDUI (Cambiali ordinarie, Tratte non accettate, Assegni bancari), A CARICO DI SOCIETÀ (Cambiali ordinarie, Tratte non accettate, Assegni bancari). Rows include Piemonte, Valle d'Aosta, Lombardia, etc., and ITALIA.

(*) Cfr. « Avvertenze » n. 3, c. — (z) Pagherò o vaglia cambiari e tratte accettate.

Tav. 56 — Protesti levati nei capoluoghi di provincia e negli altri comuni secondo la specie dei titoli di credito, per provincia e regione

Ammontare in milioni di lire

Table with 15 columns: PROVINCE REGIONI, CAPOLUOGHI DI PROVINCIA (Cambiali ordinarie, Tratte non accettate, Assegni bancari), ALTRI COMUNI (Cambiali ordinarie, Tratte non accettate, Assegni bancari). Rows include Torino, Vercelli, Novara, etc., and ITALIA.

(z) Pagherò o vaglia cambiari e tratte accettate.

Tav. 61 -- Fallimenti dichiarati secondo l'anno di costituzione della ditta per alcuni caratteri giuridico-economici e territoriali

OGGETTO	ANNO DI COSTITUZIONE O DI INIZIO DI ESERCIZIO DELL'IMPRESA											TOTALE
	1965 e prec.	1966	1967	1968	1969	1970	1971	1972	1973	1974	Ignoto	
	A -- SECONDO L'ATTIVITÀ ECONOMICA E LA FORMA GIURIDICA (a)											
INDUSTRIA	455	87	71	163	166	204	138	135	77	11	8	1.515
Ditte individuali	224	45	45	95	96	135	87	82	40	2	6	855
Società regolari	231	42	26	70	70	69	51	53	37	9	2	660
COMMERCIO E SERVIZI VARI	976	104	113	290	274	370	316	282	135	11	19	2.335
Ditte individuali	567	89	89	194	227	323	272	238	103	8	14	1.924
Società regolari	409	15	24	46	47	47	44	44	32	3	5	411
TRASPORTI E COMUNICAZIONI	22	7	5	11	14	17	16	7	4	1	1	105
Ditte individuali	14	3	3	5	7	15	11	4	2	1	1	67
Società regolari	8	4	2	6	7	2	5	3	2	—	—	38
ALTRÉ ATTIVITÀ	2	—	1	4	2	2	2	1	3	—	—	17
Ditte individuali	2	—	—	3	—	1	—	—	1	—	—	5
Società regolari	—	—	1	1	2	1	2	1	2	—	—	12
TOTALE	955	198	190	418	456	593	472	425	219	23	23	3.972
Ditte individuali	605	137	138	295	330	474	370	324	146	11	21	2.551
Società regolari	350	61	52	123	126	119	102	101	73	12	2	1.421
B -- SECONDO CLASSI DI COMUNI E ATTIVITÀ ECONOMICA												
FINO A 20.000 ABITANTI	247	51	61	119	132	162	129	121	74	10	61	1.112
Industria	127	20	29	59	59	65	46	51	29	7	2	494
Commercio e servizi vari	113	26	31	55	70	92	79	69	44	3	4	588
Altre attività	7	5	1	5	3	5	4	1	1	—	—	30
20.000 - 100.000 ABITANTI	185	30	38	81	88	128	97	109	46	5	9	815
Industria	84	16	17	30	29	35	25	33	9	1	4	284
Commercio e servizi vari	95	12	19	50	54	87	67	72	35	3	5	495
Altre attività	6	2	2	1	5	6	5	3	2	1	—	34
100.000 - 500.000 ABITANTI	163	20	32	51	74	103	101	82	48	5	4	683
Industria	61	6	10	14	21	26	17	16	12	1	—	184
Commercio e servizi vari	101	14	22	36	50	73	77	66	34	4	4	481
Altre attività	1	—	—	1	3	4	7	—	2	—	—	18
OLTRE 500.000 ABITANTI	360	97	59	187	162	300	145	114	51	3	4	1.362
Industria	183	45	15	60	57	78	50	33	27	2	2	554
Commercio e servizi vari	167	50	41	99	100	118	93	75	22	1	1	767
Altre attività	10	2	3	8	5	4	2	4	2	—	1	41
TOTALE	955	198	190	418	456	593	472	425	219	23	23	3.972
Industria	459	87	71	163	166	204	138	135	77	11	8	1.515
Commercio e servizi vari	476	104	113	290	274	370	316	282	135	11	14	2.335
Altre attività	24	7	6	15	16	19	18	8	7	1	1	122
C -- PER REGIONE												
Piemonte	53	24	14	42	26	49	31	29	11	—	2	281
Valle d'Aosta	2	1	—	1	—	2	—	—	2	—	—	8
Lombardia	166	22	30	72	81	87	71	53	43	2	—	627
Trentino-Alto Adige	4	1	3	4	1	6	11	4	4	1	—	39
Bolzano-Bozen	4	—	1	1	1	5	7	2	2	—	—	22
Trento	—	1	2	3	—	1	4	3	2	1	—	17
Veneto	53	6	12	33	34	28	19	21	14	1	3	224
Friuli-Venezia Giulia	15	5	3	2	6	8	14	11	13	1	—	78
Liguria	32	10	7	29	18	31	32	33	6	1	1	199
Emilia-Romagna	42	3	10	16	22	24	29	30	19	3	3	206
Toscana	56	12	14	28	43	55	51	46	26	9	2	342
Umbria	15	—	1	4	3	5	2	2	3	—	—	35
Marche	21	5	8	14	6	8	10	17	7	1	—	97
Lazio	186	43	26	51	64	72	54	50	14	1	2	563
Abruzzi	24	6	1	5	8	8	6	2	2	—	—	62
Molise	1	1	—	2	1	1	—	—	—	—	—	8
Campania	135	26	29	49	57	91	69	61	34	3	3	557
Puglia	31	7	8	13	17	11	15	8	9	—	1	120
Basilicata	3	—	1	1	1	4	1	—	—	—	—	11
Calabria	28	7	8	5	11	13	11	10	1	—	—	94
Sicilia	62	13	14	39	49	68	31	38	10	—	6	330
Sardegna	26	1	1	8	8	22	13	10	1	—	1	91
ITALIA	955	198	190	418	456	593	472	425	219	23	23	3.972

(a) Nelle ditte individuali sono comprese le società di fatto.

Tav. 62 -- Fallimenti dichiarati per classi di comune, secondo la qualità e l'attività economica dei falliti

DESCRIZIONE	FALLIMENTI IN COMUNI CON POPOLAZIONE								TOTALE
	Fino a 50.000 abitanti			50.000-100.000 abitanti			100.000-500.000 abitanti	Oltre 500.000 abitanti	
	capoluoghi di provincia	altri comuni	Totale	capoluoghi di provincia	altri comuni	Totale			
TOTALE	42	1.523	1.565	191	171	362	683	1.362	3.972
QUALITÀ DEI FALLITI:									
Ditte individuali	27	974	1.001	129	119	248	455	583	2.287
Società di fatto	11	260	271	22	25	47	107	139	564
Società regolari	4	289	293	40	27	67	121	640	1.121
in nome collettivo	2	36	38	8	5	13	12	25	88
a responsabilità limitata	1	144	145	21	12	33	66	460	704
per azioni	1	40	41	9	3	12	25	92	170
in accomandita (semplice e per azioni)	—	53	53	2	3	5	17	51	126
cooperative	—	16	16	—	4	4	1	12	33
mutue assicuratrici	—	—	—	—	—	—	—	—	—
RAMI E CLASSI DI ATTIVITÀ ECONOMICA:									
Industria	13	634	647	72	58	130	184	534	1.515
estrattive	—	14	14	4	2	6	4	2	26
manifatturiere	10	417	427	36	28	64	112	358	961
delle costruzioni e della installazione di impianti	2	173	175	30	23	53	61	184	475
produzione e distribuzione di energia elettrica e di gas, distribuzione di acqua	1	7	8	1	—	1	2	6	17
altre industrie	—	23	23	1	3	4	5	4	36
Commercio e servizi vari	28	839	867	112	108	220	481	767	2.335
generi alimentari	8	284	292	34	23	57	115	191	655
altri generi	20	372	389	56	57	113	234	343	1.080
alberghi e pubblici esercizi	4	126	130	10	17	27	77	50	324
attività ausiliarie e servizi vari	—	57	57	12	11	23	55	141	276
Trasporti e comunicazioni	1	46	47	6	5	11	14	33	105
Credito, assicurazione e gestioni finanziarie	—	4	4	1	—	1	4	8	17
INIZIATIVA PER LA DICHIARAZIONE DI FALLIMENTO:									
Ad istanza dei falliti	6	154	160	26	9	35	97	159	451
Ad istanza dei creditori	36	1.334	1.370	163	161	324	568	1.169	3.431
Ad istanza del P.M. o d'ufficio	—	35	35	2	1	3	18	34	90

Tav. 63 -- Fallimenti dichiarati per regione,

secondo rami e classi di attività economica

RAMI E CLASSI DI ATTIVITÀ ECONOMICA	REGIONI											ITALIA											
	Piemonte	Valle d'Aosta	Lom- bardia	TRENTINO-ALTO ADIGE			Veneto	Friuli- Venezia Giulia	Liguria	Emilia- Roma- gna	Toscana		Umbria	Marche	Lazio	Abruzzi	Molise	Campania	Puglia	Basilica- cata	Calabria	Sicilia	Sardegna
				Bolzano- Bozen	Trento	Totale																	
INDUSTRIE ESTRATTIVE	2	---	3	---	1	1	2	1	1	---	6	---	---	2	---	---	---	5	---	---	3	---	26
INDUSTRIE MANIFATTURIERE	78	---	176	4	5	9	69	22	23	51	117	4	53	161	16	---	95	10	1	7	55	14	961
Alimentari e affini	7	---	11	2	---	2	4	5	2	5	7	---	3	16	6	---	5	2	---	2	3	4	84
Delle pelli e del cuoio	---	---	3	---	---	---	---	1	---	3	19	---	1	1	---	---	5	---	---	---	---	---	33
Tessili, del vestiario, abbigliamento, ar- redamento e affini	18	---	37	1	2	3	22	7	4	18	46	2	22	11	4	---	17	2	---	1	16	2	232
Del legno	5	---	20	---	---	---	18	3	1	4	15	1	17	20	3	---	25	---	---	1	18	3	154
Della carta e della cartotecnica	1	---	17	---	1	1	---	---	1	1	1	---	1	17	1	---	4	2	---	---	1	---	48
Metallurgiche e meccaniche	31	---	26	---	1	1	14	4	12	5	6	---	3	10	---	---	6	2	1	---	5	1	127
Della trasformazione dei minerali non metalliferi	3	---	2	---	---	---	1	---	1	1	5	1	1	5	---	---	2	---	---	1	1	2	26
Chimiche e affini	6	---	17	---	1	1	---	---	---	7	1	---	2	8	1	---	1	---	---	---	3	---	47
Manifatturiere varie	7	---	43	1	---	1	10	2	2	7	17	---	3	73	1	---	30	2	---	2	8	2	210
INDUSTRIE DELLE COSTRUZIONI E DELLA IN- STALLAZIONE DI IMPIANTI	25	---	73	2	2	4	23	11	26	27	21	2	7	95	8	---	86	17	2	10	26	12	475
PRODUZIONE E DISTRIBUZIONE DI ENERGIA ELETTRICA E DI GAS; DISTRIBUZIONE DI ACQUA	---	---	5	---	---	---	---	---	---	---	2	---	2	3	1	---	---	1	---	---	2	1	17
ALTRE INDUSTRIE (a)	1	---	7	---	2	2	1	1	---	6	3	---	2	4	---	---	5	---	---	2	1	1	36
COMMERCIO E SERVIZI VARI	168	8	345	15	6	21	117	41	140	112	188	25	33	289	36	8	349	83	8	73	229	62	2.335
Commercio all'ingrosso	19	4	56	3	---	3	16	2	22	30	33	6	6	43	4	---	63	8	2	15	28	9	369
di prodotti agricoli e alimentari	7	1	33	2	---	2	8	---	10	19	11	5	5	21	3	---	15	6	2	14	19	6	187
di materie prime e ausiliarie non ali- mentari e di prodotti industriali non alimentari	12	3	23	1	---	1	8	2	12	11	22	1	1	22	1	---	48	2	---	1	9	3	182
Commercio al minuto	114	2	169	6	2	8	68	26	69	51	96	14	16	189	21	4	192	65	6	45	168	43	1.366
di generi alimentari	54	1	57	3	1	4	23	7	24	17	28	6	3	33	3	---	65	14	---	7	54	12	432
di prodotti tessili e di articoli di ve- stiario, abbigliamento e arredamento di prodotti meccanici e affini	29	1	42	1	---	1	9	4	16	13	20	2	4	66	3	2	44	13	---	9	35	15	333
di prodotti e articoli vari	7	---	38	2	1	3	22	10	19	14	18	3	3	52	10	1	50	16	6	16	48	8	346
ambulante di generi alimentari	15	---	23	---	---	---	7	4	7	4	24	3	4	17	5	1	16	15	---	13	23	8	189
ambulante di altri generi	8	---	8	---	---	---	3	---	1	1	2	---	---	1	---	---	8	---	---	---	4	---	36
Alberghi e pubblici esercizi	1	---	1	---	---	---	4	1	2	2	4	---	---	---	---	---	9	2	---	---	4	---	30
Alberghi e pubblici esercizi	24	2	33	4	3	7	23	10	40	24	35	3	3	20	7	4	50	5	---	9	20	5	324
Attività ausiliarie del commercio	2	---	48	1	---	1	4	---	2	1	16	---	---	2	3	---	3	2	---	1	3	1	21
Servizi ricreativi e affini	2	---	2	---	---	---	2	---	---	---	2	---	---	4	---	---	4	---	---	---	5	1	88
Servizi per l'igiene e la pulizia	2	---	6	---	---	---	1	1	4	---	1	---	1	3	1	---	4	---	---	1	3	1	29
Altri servizi	5	---	31	1	1	2	3	2	3	6	5	2	7	28	---	---	33	3	---	2	4	2	138
TRASPORTI E COMUNICAZIONI	4	---	13	1	1	2	11	2	8	7	5	4	---	7	1	---	22	4	---	2	13	---	105
Trasporti	4	---	13	1	1	2	11	2	8	7	5	4	---	7	1	---	22	4	---	2	13	---	105
terrestri	4	---	8	1	1	2	9	1	3	5	5	3	---	6	1	---	13	3	---	2	12	---	77
per via d'acqua ed aerea	---	---	1	---	---	---	---	---	2	---	---	---	---	---	---	---	1	---	---	---	1	---	6
attività ausiliarie	---	---	4	---	---	---	2	1	3	2	---	1	---	1	---	---	8	---	---	---	---	---	22
Comunicazioni	---	---	---	---	---	---	---	---	---	---	---	---	---	---	---	---	---	---	---	---	---	---	---
CREDITO, ASSICURAZIONE E GESTIONI FINAN- ZIARIE	3	---	5	---	---	---	1	---	1	3	---	---	---	2	---	---	---	---	---	---	1	1	17
Credito e gestioni finanziarie	2	---	5	---	---	---	1	---	1	1	---	---	---	2	---	---	---	---	---	---	1	---	13
Assicurazione	1	---	---	---	---	---	---	---	---	2	---	---	---	---	---	---	---	---	---	---	---	1	4
TOTALE	281	8	627	22	17	39	224	78	199	206	342	35	97	563	62	8	557	120	11	94	330	91	3.972

(a) Industrie connesse con l'agricoltura, la zootecnia, la silvicoltura, la pesca.

Segue Tav. 67 - Fallimenti chiusi secondo il modo di chiusura, il rito, il numero dei creditori ammessi e la durata della procedura, per distretto di Corte di appello

Table with columns: DISTRETTI DI CORTE DI APPELLO, TOTALE, RITO (ordinario, sommario), CREDITORI AMMESSI (fino a 10, 10-30, 30-50, 50-100, oltre 100), DURATA (fino a 6 mesi, 6 mesi-1 anno, 1 anno-2 anni, 2 anni-3 anni, oltre 3 anni), DURATA MEDIA IN GIORNI

C - LIQUIDAZIONE E RIPARTIZIONE DELL'ATTIVO

Table C: Liquidazione e ripartizione dell'attivo. Columns: Distretto, Totale, Rito, Creditori ammessi, Durata, Durata media in giorni. Includes rows for Torino, Milano, Brescia, Trento, Venezia, Trieste, Genova, Bologna, Firenze, Perugia, Ancona, Roma, L'Aquila, Campobasso, Napoli, Salerno, Bari, Lecce, Potenza, Catanzaro, Reggio di C., Palermo, Messina, Caltanissetta, Catania, Cagliari, and ITALIA.

D - INSUFFICIENZA O MANCANZA DI ATTIVO

Table D: Insufficienza o mancanza di attivo. Columns: Distretto, Totale, Rito, Creditori ammessi, Durata, Durata media in giorni. Includes rows for Torino, Milano, Brescia, Trento, Venezia, Trieste, Genova, Bologna, Firenze, Perugia, Ancona, Roma, L'Aquila, Campobasso, Napoli, Salerno, Bari, Lecce, Potenza, Catanzaro, Reggio di C., Palermo, Messina, Caltanissetta, Catania, Cagliari, and ITALIA.

Segue Tav. 67 - Fallimenti chiusi secondo il modo di chiusura, il rito, il numero dei creditori ammessi e la durata della procedura, per distretto di Corte di appello

Table with columns: DISTRETTI DI CORTE DI APPELLO, TOTALE, RITO (ordinario, sommario), CREDITORI AMMESSI (fino a 10, 10-30, 30-50, 50-100, oltre 100), DURATA (fino a 6 mesi, 6 mesi-1 anno, 1 anno-2 anni, 2 anni-3 anni, oltre 3 anni), DURATA MEDIA IN GIORNI

E - REVOGA E MANCANZA DI MASSA PASSIVA

Table E: Revoga e mancanza di massa passiva. Columns: Distretto, Totale, Rito, Creditori ammessi, Durata, Durata media in giorni. Includes rows for Torino, Milano, Brescia, Trento, Venezia, Trieste, Genova, Bologna, Firenze, Perugia, Ancona, Roma, L'Aquila, Campobasso, Napoli, Salerno, Bari, Lecce, Potenza, Catanzaro, Reggio di C., Palermo, Messina, Caltanissetta, Catania, Cagliari, and ITALIA.

F - TOTALE

Table F: Totale. Columns: Distretto, Totale, Rito, Creditori ammessi, Durata, Durata media in giorni. Includes rows for Torino, Milano, Brescia, Trento, Venezia, Trieste, Genova, Bologna, Firenze, Perugia, Ancona, Roma, L'Aquila, Campobasso, Napoli, Salerno, Bari, Lecce, Potenza, Catanzaro, Reggio di C., Palermo, Messina, Caltanissetta, Catania, Cagliari, and ITALIA.

Tav. 68 - Fallimenti chiusi secondo il modo di chiusura e l'attività economica dei falliti, per regione (a)

Ammontare in milioni di lire

Table header for left page showing columns for REGIONI, PAGAMENTO INTEGRALE, CONCORDATO, LIQUIDAZIONE E RIPARTIZIONE DELL'ATTIVO, INSUFFICIENZA O MANCANZA DI ATTIVO, and TOTALE, with sub-columns for N., attivo, and passivo.

A - INDUSTRIA

Main data table for section A - INDUSTRIA, listing regional bankruptcy statistics with columns for regions (e.g., Piemonte, Valle d'Aosta, Lombardia) and their respective financial figures.

B - COMMERCIO E SERVIZI VARI

Main data table for section B - COMMERCIO E SERVIZI VARI, listing regional bankruptcy statistics for commerce and services.

(a) Esclusi i fallimenti revocati e quelli chiusi per mancanza di massa passiva.

Segue Tav. 68 - Fallimenti chiusi secondo il modo di chiusura e l'attività economica dei falliti, per regione

Ammontare in milioni di lire

Table header for right page showing columns for REGIONI, PAGAMENTO INTEGRALE, CONCORDATO, LIQUIDAZIONE E RIPARTIZIONE DELL'ATTIVO, INSUFFICIENZA O MANCANZA DI ATTIVO, and TOTALE, with sub-columns for N., attivo, and passivo.

C - ALTRE ATTIVITA

Main data table for section C - ALTRE ATTIVITA, listing regional bankruptcy statistics for other activities.

D - TOTALE

Main data table for section D - TOTALE, listing regional bankruptcy statistics for the total, combining data from sections A, B, and C.

Segue Tav. 69 - Fallimenti chiusi secondo la qualità e l'attività economica dei falliti, per provincia e regione. Ammontare in milioni di lire.

Table with columns: PROVINCE, REGIONI, DITTE INDIVIDUALI (N., Ammontare attivo/passivo), SOCIETÀ DI FATTO (N., Ammontare attivo/passivo), SOCIETÀ REGOLARI (N., Ammontare attivo/passivo), TOTALE (N., Ammontare attivo/passivo). Rows list provinces and regions with their respective counts and financial figures.

B - COMMERCIO E SERVIZI VARI

Segue Tav. 69 - Fallimenti chiusi secondo la qualità e l'attività economica dei falliti, per provincia e regione. Ammontare in milioni di lire.

Table with columns: PROVINCE, REGIONI, DITTE INDIVIDUALI (N., Ammontare attivo/passivo), SOCIETÀ DI FATTO (N., Ammontare attivo/passivo), SOCIETÀ REGOLARI (N., Ammontare attivo/passivo), TOTALE (N., Ammontare attivo/passivo). Rows list provinces and regions with their respective counts and financial figures.

Segue B - COMMERCIO E SERVIZI VARI

Table with columns: PROVINCE, REGIONI, DITTE INDIVIDUALI (N., Ammontare attivo/passivo), SOCIETÀ DI FATTO (N., Ammontare attivo/passivo), SOCIETÀ REGOLARI (N., Ammontare attivo/passivo), TOTALE (N., Ammontare attivo/passivo). Rows list provinces and regions with their respective counts and financial figures.

Tav. 71 - Fallimenti chiusi con crediti privilegiati, secondo il modo di chiusura e l'attività economica dei falliti, per regione

Ammontare in milioni di lire

Table with 10 columns: REGIONI, PAGAMENTO INTEGRALE, CONCORDATO, LIQUIDAZIONE E RIPARTIZIONE DELL'ATTIVO, INSUFFICIENZA O MANCANZA DI ATTIVO, TOTALE. Includes a sub-table for INDUSTRIA.

INDUSTRIA

Table showing industrial data for various regions, including counts and amounts for different categories.

COMMERCIO E SERVIZI VARI

Table showing commercial and service data for various regions, including counts and amounts.

Tav. 72 - Fallimenti chiusi per concordato, secondo la percentuale accettata dai creditori chirografari, per regione

Ammontare in milioni di lire

Table with 12 columns: REGIONI, FINO AL 10%, 10-25%, 25-30%, 30-75%, OLTRE IL 75%, TOTALE. Shows percentages of creditors' acceptance.

Tav. 73 - Fallimenti chiusi per liquidazione e ripartizione dell'attivo, per regione

A - SECONDO IL DIVIDENDO FISSATO AI CREDITORI CHIROGRAFARI

Ammontare in milioni di lire

Table with 12 columns: REGIONI, Netto, FINO AL 10%, 10-25%, 25-30%, 30-75%, OLTRE IL 75%, TOTALE. Shows distribution of liquidation proceeds.

Segue Tav. 74 - Fallimenti chiusi secondo il valore della perdita subita dai creditori, per regione

B - NELL'INDUSTRIA E NEL COMMERCIO

Ammontare in milioni di lire

Table with columns for Regions, Ammontare della perdita, and Totale. It is divided into two sections: INDUSTRIA and COMMERCIO E SERVIZI VARI. Each section lists various Italian regions and their corresponding data.

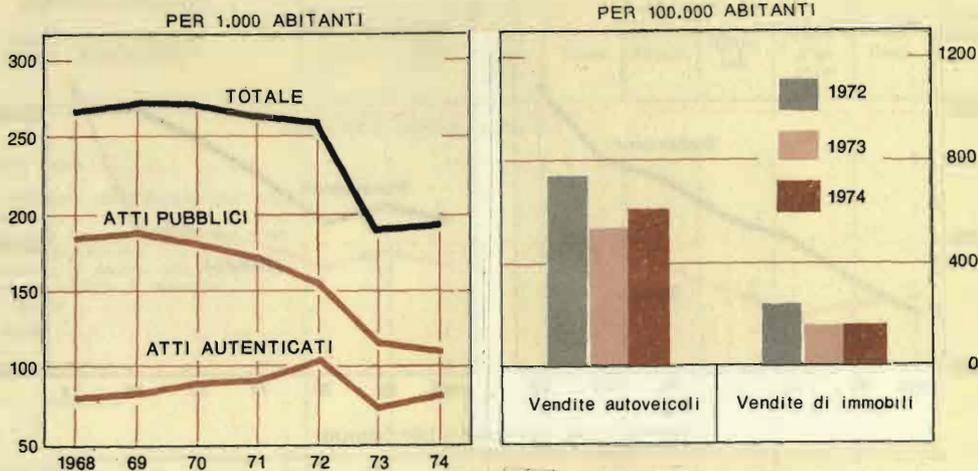
Tav. 75 - Atti notarili e convenzioni in essi contenute secondo la sede dei notai, per Archivio notarile e distretto di Corte di Appello (a)

Table with columns for ARCHIVI NOTARILI, DISTRETTI DI CORTE DI APPELLO, and CONVENZIONI CONTENUTE NEGLI ATTI. It lists various Italian cities and their associated notarial and convention data.

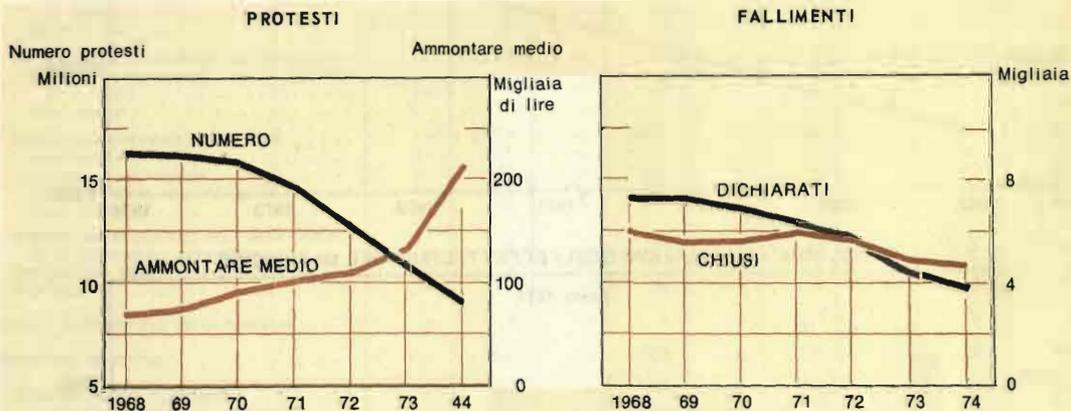
(a) Non pervenuti i dati relativi agli archivi notarili di Pavia e Taranto.



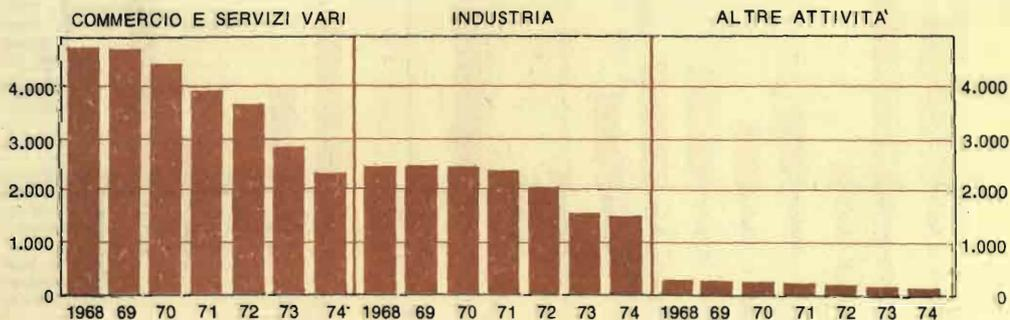
ATTI NOTARILI



PROTESTI E FALLIMENTI

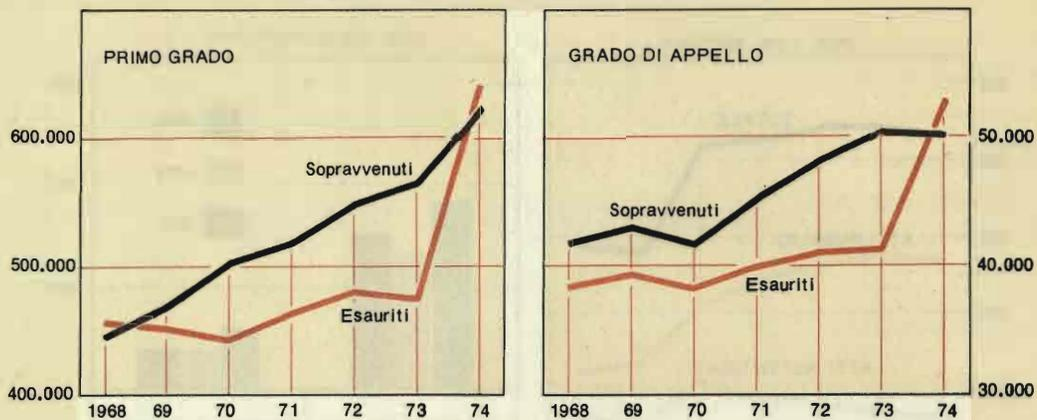


FALLIMENTI DICHIARATI SECONDO L'ATTIVITA' ECONOMICA DEL FALLITO

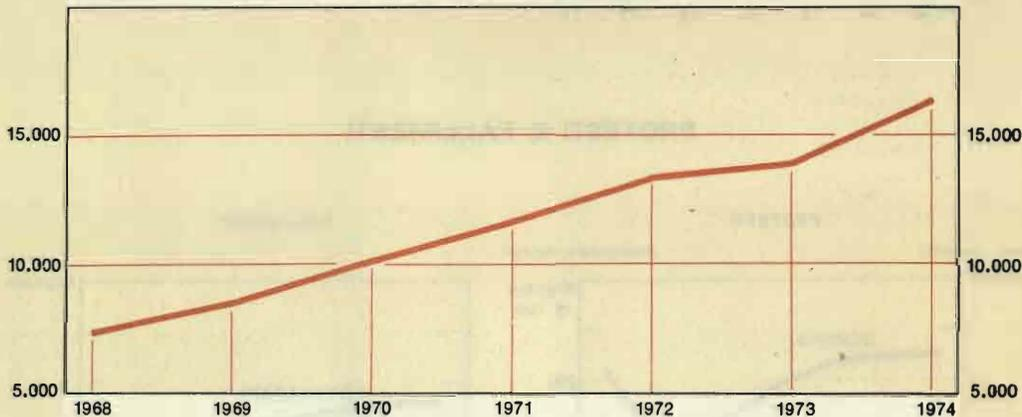


PROCEDIMENTI CIVILI DI COGNIZIONE SOPRAVVENUTI ED ESAURITI

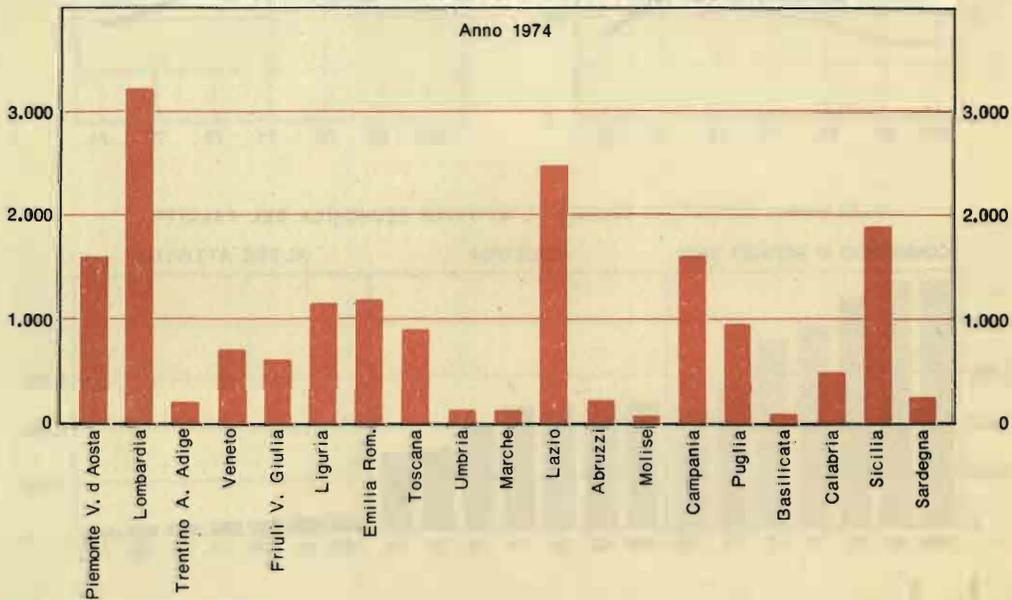
PROCEDIMENTI CIVILI DI COGNIZIONE ORDINARIA



SEPARAZIONI PERSONALI DEI CONIUGI



SIOGLIMENTI E CESSAZIONI DEGLI EFFETTI CIVILI DEL MATRIMONIO



LITIGIOSITA' (*)

Cap. I — DATI PER IL COMPLESSO DELLO STATO

Tav. 79 — Procedimenti di cognizione esauriti con sentenza definitiva, secondo l'Istituto giuridico, l'oggetto, il motivo e l'esito della domanda

PRIMO GRADO

N. d'ordine	ISTITUTI GIURIDICI OGGETTI E MOTIVI DELLA DOMANDA	ACCOGLIMENTO				RIGETTO				TOTALE GENERALE
		Preture	Tribunali	Corti d'appello	Totale	Preture	Tribunali	Corti d'appello	Totale	
PERSONE E FAMIGLIA (1 a 33)										
1, 2	PERSONALITÀ FISICA	—	5	—	5	—	3	—	3	8
1	Tutela del nome, dello pseudonimo, della immagine	—	3	—	3	—	1	—	1	4
	Pregiudizio per uso indebito del nome e dello pseudonimo	—	—	—	—	—	—	—	—	—
	Pregiudizio al decoro, alla reputazione per uso indebito di immagine	—	1	—	1	—	—	—	—	1
	Altri motivi	—	2	—	2	—	1	—	1	3
2	Altri oggetti	—	2	—	2	—	2	—	2	4
3	PERSONALITÀ GIURIDICA	—	2	—	2	—	2	—	2	4
4	DOMICILIO E RESIDENZA	—	—	—	—	—	—	—	—	—
5	ASSENZA	—	—	—	—	—	—	—	—	—
6	MORTE PRESUNTA	—	8	—	8	—	1	—	1	9
7	PARENTELA O AFFINITÀ	—	—	—	—	—	—	—	—	—
8 a 13	MATRIMONIO (b)	—	2.235	—	2.235	—	260	—	260	2.495
8	Nullità del vincolo	—	61	—	61	—	16	—	16	77
	Precedente matrimonio	—	18	—	18	—	9	—	9	27
	Violenza	—	3	—	3	—	—	—	—	3
	Impotenza coniugali	—	3	—	3	—	2	—	2	5
	Interdizione, incapacità di intendere e di volere	—	2	—	2	—	—	—	—	2
	Altri motivi	—	35	—	35	—	5	—	5	40
9	Nullità della trascrizione del matrimonio	—	17	—	17	—	3	—	3	20
	Precedente matrimonio valido agli effetti civili	—	5	—	5	—	1	—	1	6
	Altri motivi	—	12	—	12	—	2	—	2	14
10	Separazione personale dei coniugi	2.075	—	—	2.075	209	—	—	209	2.284
	Adulterio	251	—	—	251	20	—	—	20	271
	Volontario abbandono	652	—	—	652	45	—	—	45	697
	Eccessi, sevizie, ingiurie gravi, ecc.	421	—	—	421	24	—	—	24	445
	Altri motivi	751	—	—	751	120	—	—	120	871
11	Rigetto, modificazione, ecc. della domanda di separazione personale	—	27	—	27	—	13	—	13	40
12	Restituzione doni	—	5	—	5	—	1	—	1	4
13	Altri oggetti	—	52	—	52	—	18	—	18	70
14	REGIME PATRIMONIALE DELLA FAMIGLIA	—	4	—	4	—	1	—	1	5
15 a 18	FILIAZIONE LEGGITTIMA	—	850	—	850	—	79	—	79	929
15	Disconoscimento di paternità	—	829	—	829	—	70	—	70	899
	Impossibilità fisica di coabitazione	—	152	—	152	—	17	—	17	169
	Separazione legale	—	129	—	129	—	9	—	9	134
	Impotenza coniugali o generandi	—	12	—	12	—	—	—	—	12
	Altri motivi	—	540	—	540	—	50	—	50	590
16	Dichiarazione di stato illegittimo	—	5	—	5	—	1	—	1	6
	Nullità di matrimonio	—	1	—	1	—	—	—	—	1
	Nascita dopo 300 giorni dalla morte del marito	—	2	—	2	—	—	—	—	2
	Altri motivi	—	2	—	2	—	1	—	1	3
17	Dichiarazione di stato legittimo	—	5	—	5	—	2	—	2	7
18	Altri oggetti	—	11	—	11	—	6	—	6	17
19 a 22	FILIAZIONE ILLEGITTIMA E LEGGITTIMAZIONE	—	180	—	180	—	22	—	22	202
19	Riconoscimento di maternità naturale	—	22	—	22	—	5	—	5	27
20	Riconoscimento di paternità naturale	—	23	—	23	—	4	—	4	27
	Possesso di stato	—	4	—	4	—	—	—	—	4
	Dichiarazione non equivoca del padre, sentenza di accertamento della paternità, ecc.	—	2	—	2	—	—	—	—	2
	Convivenza notoria all'epoca del concepimento	—	2	—	2	—	—	—	—	2
	Altri motivi	—	15	—	15	—	4	—	4	19
21	Disconoscimento di paternità naturale	—	118	—	118	—	11	—	11	129
22	Altri oggetti	—	17	—	17	—	2	—	2	19

(*) Cfr. « Avvertenze » n. 3. — (a) Nelle domande rigettate sono comprese quelle respinte senza esame del merito (per incompetenza, improcedibilità, ecc.). — (b) Non compresi gli scioglimenti e le cessazioni degli effetti civili del matrimonio.

Segue Tav. 79 — Procedimenti di cognizione esauriti con sentenza definitiva,
secondo l'istituto giuridico, l'oggetto, il motivo e l'esito della domanda

PRIMO GRADO

N. d'ordine	ISTITUTI GIURIDICI OGGETTI E MOTIVI DELLA DOMANDA	ACCOGLIMENTO				RIGETTO				TOTALE GENERALE
		Preture	Tribu- nali	Corti d'ap- pello	Totale	Preture	Tribu- nali	Corti d'ap- pello	Totale	
Segue A — PERSONE E FAMIGLIA (1 a 33)										
23	ADOZIONE	—	1	—	1	—	1	—	1	2
24	PATRIA POTESTÀ	—	7	—	7	—	4	—	4	11
25	TUTELA DEI MINORI	—	5	—	5	—	5	—	5	10
26	EMANCIPAZIONE	—	1	—	1	—	3	—	3	4
27	ASSISTENZA DEI MINORI	—	4	—	4	—	1	—	1	5
28	INTERDIZIONE E INABILITAZIONE	—	1.291	—	1.291	—	54	—	54	1.345
29 a 32	PRESTAZIONE DI ALIMENTI	37	269	—	306	11	79	—	90	396
29	Accertamento del diritto all'assegno alimentare	29	164	—	193	7	46	—	53	246
30	Aumento, riduzione, cessazione dell'assegno	5	89	—	94	2	23	—	25	119
31	Rigetto della domanda di prestazione di alimenti	—	1	—	1	—	2	—	2	3
32	Altri oggetti	3	15	—	18	2	8	—	10	28
33	ATTI DELLO STATO CIVILE	—	12	—	12	—	2	—	2	14
	TOTALE	37	4.874	—	4.911	11	517	—	528	5.439
B — SUCCESSIONI (34 a 48)										
34 a 37	SUCCESSIONE LEGITTIMA	4	27	—	31	—	18	—	18	49
34	Quota ereditaria (determinazione, pagamento, ecc.)	1	6	—	7	—	3	—	3	10
35	Petizione di eredità	—	7	—	7	—	4	—	4	11
36	Annullamento o riduzione di donazione, reintegra della quota legittima	—	5	—	5	—	3	—	3	8
37	Altri oggetti	3	9	—	12	—	8	—	8	20
38 a 41	SUCCESSIONE TESTAMENTARIA (esclusa la divisione di eredità)	5	49	—	54	2	38	—	38	92
38	Nullità del testamento o di clausole testamentarie	3	20	—	23	—	23	—	23	46
	Testamento apocrifo	—	3	—	3	—	1	—	1	4
	Incapacità di intendere e di volere	—	1	—	1	—	9	—	9	10
	Vizi di forma	—	1	—	1	—	2	—	2	3
	Motivi illeciti	—	—	—	—	—	—	—	—	—
	Altri motivi	3	15	—	18	—	11	—	11	29
39	Petizione di eredità	—	6	—	6	—	1	—	1	7
40	Esecuzione di legato	1	4	—	5	—	—	—	—	5
41	Altri oggetti	1	19	—	20	2	12	—	14	34
42 a 45	DIVISIONE DI EREDITÀ	27	205	—	232	10	76	—	86	318
42	Assegnazione della quota ereditaria	21	166	—	187	8	57	—	65	252
43	Rigetto della domanda di divisione	—	2	—	2	—	2	—	2	4
44	Rendiconti frutti, conguaglio quote, ecc.	1	6	—	7	—	—	—	—	7
45	Altri oggetti	5	31	—	36	2	17	—	19	55
46 a 48	DONAZIONE	1	20	—	21	3	29	—	32	53
46	Nullità della donazione	1	11	—	12	2	18	—	20	32
	Incapacità di intendere e di volere del donante	—	—	—	—	—	1	—	1	1
	Rapporto matrimoniale fra donante e donatario	—	2	—	2	1	6	—	7	9
	Simulazione	—	2	—	2	—	2	—	2	4
	Vizio di consenso	—	—	—	—	—	—	—	—	—
	Altri motivi	1	7	—	8	1	9	—	10	18
47	Revoca della donazione	—	5	—	5	—	7	—	7	12
48	Altri oggetti	—	4	—	4	1	4	—	5	9
	TOTALE	37	301	—	338	18	159	—	174	512

Segue Tav. 79 — Procedimenti di cognizione esauriti con sentenza definitiva,
secondo l'istituto giuridico, l'oggetto, il motivo e l'esito della domanda

PRIMO GRADO

N. d'ordine	ISTITUTI GIURIDICI OGGETTI E MOTIVI DELLA DOMANDA	ACCOGLIMENTO				RIGETTO				TOTALE GENERALE
		Preture	Tribu- nali	Corti d'ap- pello	Totale	Preture	Tribu- nali	Corti d'ap- pello	Totale	
C — PROPRIETÀ (49 a 89)										
49 a 55	PROPRIETÀ DI BENI IMMOBILI	2.447	1.941	—	4.288	586	833	—	1.419	5.707
49	Dichiarazione di proprietà	1.359	429	—	1.788	114	152	—	266	2.054
	Usucapione	1.180	171	—	1.351	35	35	—	70	1.421
	Altri motivi	179	258	—	437	79	117	—	196	633
50	Revindica	292	301	—	593	114	205	—	319	912
	Possesso senza titolo	179	85	—	264	42	59	—	101	365
	Proprietà di terzo dei beni pignorati	5	8	—	13	6	4	—	10	23
	Altri motivi	168	268	—	436	66	142	—	208	584
51	Interruzione, rimozione di opere	364	302	—	726	186	171	—	357	1.083
	Abusiva opera sul fondo altrui	61	67	—	128	41	40	—	81	207
	Inosservanza distanze	127	190	—	317	31	71	—	122	439
	Pericolo di danno	64	21	—	85	40	10	—	50	135
	Altri motivi	112	86	—	198	54	50	—	104	302
52	Regolamento di confini, apposizione di termini	159	66	—	225	46	18	—	64	289
53	Chiusura di luci, vedute, ecc.	11	18	—	29	2	7	—	9	38
54	Negatoria servitus per inesistenza della servitù	159	172	—	331	66	62	—	128	459
55	Altri oggetti	103	493	—	596	58	218	—	276	872
56	PROPRIETÀ DI AUTOVEICOLI	2	3	—	5	2	1	—	3	8
57, 58	PROPRIETÀ DI BENI MOBILI, FRUTTI PENDENTI ED ALTRI DIRITTI	1.260	287	—	1.547	448	138	—	586	2.133
57	Revindica	913	156	—	1.069	325	76	—	401	1.470
58	Altri oggetti	347	131	—	478	123	62	—	185	663
59	SUPERFICIE	2	1	—	3	1	2	—	3	6
60 a 64	ENFITEUSI	53	22	—	75	7	19	—	26	101
60	Affrancazione	30	4	—	34	2	3	—	5	39
61	Devoluzione	1	14	—	15	1	14	—	15	30
	Deterioramento del fondo	—	—	—	—	—	2	—	2	2
	Morosità biennale	—	1	—	1	—	—	—	—	1
	Altri motivi	1	13	—	14	1	12	—	13	27
62	Pagamento, revisione, ecc. del canone ..	2	2	—	4	—	1	—	1	5
63	Rigetto della domanda di affrancazione ..	—	2	—	2	—	—	—	—	2
64	Altri oggetti	—	—	—	—	4	1	—	5	5
65 a 68	USUFRUTTO	9	15	—	24	1	5	—	6	30
65	Estinzione	5	1	—	6	—	3	—	3	9
66	Riconoscimento del diritto di usufrutto ..	—	5	—	5	—	1	—	1	6
67	Pagamento frutti, rendite, ecc.	2	3	—	5	1	1	—	2	7
68	Altri oggetti	2	6	—	8	—	—	—	—	8
69	USO E ABITAZIONE	6	2	—	8	2	3	—	5	13
70 a 75	SERVITÙ	509	382	—	891	186	185	—	371	1.262
70	Costituzione coattiva di servitù	271	143	—	414	74	62	—	136	550
	Fondo intercluso	30	32	—	62	21	19	—	40	162
	Insufficienza dell'accesso attuale	7	5	—	12	6	7	—	13	25
	Costruzione di acquedotto, scarico, ecc.	12	10	—	22	3	1	—	4	26
	Altri motivi	162	96	—	258	44	35	—	79	337
71	Rigetto della domanda di costituzione coattiva di servitù	13	17	—	30	9	12	—	21	51
72	Confessoria servitutis	34	24	—	58	22	14	—	36	94
73	Costruzione, rimozione, interruzione, ecc. di opere	67	64	—	131	32	24	—	56	187
	Impedimento all'esercizio della servitù ..	12	11	—	23	9	4	—	13	36
	Servitù di non sopraelevazione	2	3	—	5	2	2	—	4	9
	Ampliamento del passaggio	10	4	—	14	3	—	—	3	17
	Altri motivi	43	46	—	89	18	18	—	36	125
74	Reintegra, tutela della servitù	39	28	—	67	14	14	—	28	95
75	Altri oggetti	85	106	—	191	35	59	—	94	285
76 a 80	COMUNIONE	29	92	—	121	8	29	—	37	158
76	Divisione della comunione	16	67	—	83	6	17	—	23	106
77	Comunione forzosa del muro	3	2	—	5	—	2	—	2	7

Segue Tav. 79 - Procedimenti di cognizione esauriti con sentenza definitiva, secondo l'istituto giuridico, l'oggetto, il motivo e l'esito della domanda

PRIMO GRADO

N. d'ordine	ISTITUTI GIURIDICI OGGETTI E MOTIVI DELLA DOMANDA	ACCOGLIMENTO				RIGETTO				TOTALE GENERALE
		Preture	Tribunali	Corti d'appello	Totale	Preture	Tribunali	Corti d'appello	Totale	
Segue E - LAVORO (173 a 219)										
181 a 184	PRVIDENZA ED ASSISTENZA OBBLIGATORIE	10.764	45.533	---	56.297	8.393	30.374	---	38.767	95.064
181	Corresponsione pensione o assegni, rimborso di indennità, ecc.	10.421	43.786	---	54.207	8.139	27.774	---	35.913	90.120
	Divisa capacità lavorativa, infortunio, ecc.	10.278	43.195	---	53.473	8.094	27.533	---	35.627	89.100
	Altri motivi	143	391	---	734	45	241	---	286	1.020
182	Pagamento contributi, ecc.	112	402	---	514	43	243	---	286	800
183	Revoca decreto ingiuntivo, opposizione alla assegnazione, ecc.	72	1.021	---	1.093	135	2.019	---	2.154	3.247
184	Altri oggetti	159	324	---	483	76	338	---	414	897
185	IMPRESA AGRICOLA	3	5	---	8	---	1	---	1	9
186 a 192	MEZZADRIA	46	228	---	274	38	114	---	182	426
186	Cessazione della proroga legale	22	94	---	116	9	51	---	60	176
	Coltivazione diretta	4	23	---	29	4	17	---	21	50
	Cattiva coltivazione, capacità lavorativa inferiore a 1/3	3	5	---	8	1	4	---	5	13
	Trasformazioni agrarie	---	1	---	1	---	1	---	1	2
	Piccola proprietà contadina	---	---	---	---	---	---	---	---	---
	Rinuncia	---	10	---	10	---	---	---	---	10
	Altri motivi	15	53	---	68	4	28	---	33	101
187	Diritto alla proroga legale	1	6	---	7	---	2	---	2	9
188	Rilascio del fondo	4	80	---	84	2	29	---	31	115
	Morosità	1	6	---	7	1	1	---	2	11
	Finita mezzadria	1	6	---	7	1	1	---	2	10
	Altri motivi	2	68	---	70	---	24	---	24	94
189	Pagamento, liquidazione quote, rimborso contributi, ecc.	12	32	---	44	19	14	---	33	77
190	Risarcimento danni	---	2	---	2	---	---	---	---	2
191	Rigetto della domanda di pagamento scorte, ecc.	---	---	---	---	1	---	---	1	1
192	Altri oggetti	7	14	---	21	7	18	---	25	46
193 a 199	COLONIA PASTORALE	13	46	---	59	6	17	---	23	82
193	Cessazione della proroga legale	11	33	---	44	6	8	---	14	58
	Coltivazione diretta	8	23	---	31	3	2	---	5	36
	Cattiva coltivazione, capacità lavorativa inferiore a 1/3	---	---	---	---	---	1	---	1	1
	Trasformazioni agrarie	---	---	---	---	---	5	---	5	21
	Altri motivi	3	10	---	13	3	8	---	11	21
194	Diritto alla proroga legale	---	2	---	2	---	---	---	---	2
195	Rilascio del fondo	---	6	---	6	---	1	---	1	7
	Morosità	---	---	---	---	---	1	---	1	1
	Finita colonia	---	---	---	---	---	1	---	1	1
	Altri motivi	---	6	---	6	---	---	---	---	6
196	Pagamento, liquidazione quote, rimborso contributi, ecc.	---	5	---	5	---	---	---	---	8
197	Risarcimento danni	---	---	---	---	---	1	---	1	1
198	Rigetto della domanda di pagamento scorte, ecc.	---	---	---	---	1	---	---	1	2
199	Altri oggetti	1	---	---	1	---	3	---	4	4
200 a 202	SOCIEDA	6	3	---	9	2	1	---	3	12
200	Divisione del bestiame, degli uttili, delle spese	3	---	---	3	2	---	---	2	4
201	Rendiconto	1	---	---	1	---	---	---	---	1
202	Altri oggetti	2	3	---	5	---	1	---	2	7
203 a 206	IMPRESA COMMERCIALE	5	4	---	9	3	3	---	4	12
203	Nullità della deliberazione assembleare	3	1	---	4	---	---	---	---	4
204	Scioglimento dell'impresa	1	2	---	3	---	2	---	2	5
205	Pagamento somme, ecc.	1	1	---	2	1	1	---	2	4
206	Altri oggetti	---	---	---	---	---	---	---	---	---
207 a 210	SOCIETA', COOPERATIVE E MUTUE ASSICURATRICI	15	101	---	116	6	85	---	91	207
207	Nullità della deliberazione assembleare, violazione dello statuto	6	37	---	43	3	38	---	41	84

Segue Tav. 79 - Procedimenti di cognizione esauriti con sentenza definitiva, secondo l'istituto giuridico, l'oggetto, il motivo e l'esito della domanda

PRIMO GRADO

N. d'ordine	ISTITUTI GIURIDICI OGGETTI E MOTIVI DELLA DOMANDA	ACCOGLIMENTO				RIGETTO				TOTALE GENERALE
		Preture	Tribunali	Corti d'appello	Totale	Preture	Tribunali	Corti d'appello	Totale	
Segue E - LAVORO (173 a 219)										
208	Pagamento quote contributi, assegni, ecc.	6	15	---	21	---	7	---	7	30
209	Scioglimento di società	2	13	---	15	---	6	---	6	21
210	Altri oggetti	1	36	---	37	1	34	---	35	72
211	ASSOCIAZIONE IN PARTECIPAZIONE	---	5	---	5	---	2	---	2	7
212 a 214	AZIENDA	---	19	---	19	1	9	---	10	29
212	Inibizione denominazione di ditta, di marchio, di insegna	---	6	---	6	---	2	---	2	8
213	Pagamento canoni, quote, ecc.	---	3	---	3	---	1	---	1	4
214	Altri oggetti	---	10	---	10	3	6	---	7	17
215, 216	DIRITTI DI AUTORE E DI BREVETTO	3	51	---	54	---	48	---	48	102
215	Tutela del diritto d'autore di brevetto, ecc.	2	31	---	33	---	34	---	34	67
	Confezione, plagio, ecc.	---	20	---	20	---	21	---	21	41
	Altri motivi	2	11	---	13	---	13	---	13	26
216	Altri oggetti	1	20	---	21	---	14	---	14	35
217 a 219	DISCIPLINA DELLA CONCORRENZA E DEI CONSORZI	18	45	---	63	3	40	---	43	105
217	Cessazione della concorrenza sleale	---	25	---	25	---	17	---	17	42
218	Dichiarazione di inesistenza della concorrenza sleale	---	---	---	---	---	2	---	2	2
219	Altri oggetti	18	20	---	38	2	21	---	23	61
	TOTALE	27.168	55.823	---	83.011	13.563	35.516	---	49.079	132.090
F - ALTRE MATERIE (220 a 243)										
220 a 222	GIURISDIZIONE E COMPETENZA	4	2	---	6	7	6	---	13	19
220	Nullità della sentenza, del decreto ingiuntivo, atti esecutivi, ecc.	4	1	---	5	6	3	---	9	14
	Defetto di giurisdizione	1	---	---	1	2	---	---	2	3
	Defetto di competenza	3	1	---	4	4	---	---	4	10
	Altri motivi	---	---	---	---	1	---	---	1	1
221	Declinatoria di incompetenza	---	1	---	1	---	1	---	1	2
	Matéria	---	---	---	---	---	---	---	---	---
	Territorio	---	1	---	1	---	---	---	---	1
	Valore	---	---	---	---	---	---	---	---	---
	Altri motivi	---	---	---	---	1	---	---	1	1
222	Altri oggetti	---	---	---	---	1	2	---	3	3
223 a 226	PROCEDURA	1.108	645	36	1.792	1.168	768	31	1.968	3.760
223	Nullità della sentenza, del procedimento, ecc.	44	24	5	73	33	33	---	66	139
	Mancata o irregolare notifica della citazione, ecc.	8	3	---	11	3	---	---	4	19
	Mancata sottoscrizione	---	---	---	---	1	---	---	1	1
	Altri motivi	36	21	5	62	29	28	---	57	119
224	Nullità decreto ingiuntivo, atti esecutivi, ecc.	157	288	21	1.066	879	441	13	1.353	2.399
	Titolo prescritto	231	107	7	329	249	130	---	380	709
	Mancata o irregolare notificazione del precetto, ecc.	37	18	3	98	70	42	3	115	213
	Altri motivi	499	169	11	679	560	269	9	838	1.477
225	Revocazione della sentenza	2	1	3	6	3	8	---	11	25
226	Altri oggetti	305	332	10	647	253	287	10	550	1.197
227 a 229	DELIBAZIONE DI SENTENZE STRANIERE	---	---	226	226	---	---	43	43	269
227	Annullamento di matrimonio	---	---	22	22	---	---	12	12	34
228	Divorzio	---	---	115	115	---	---	15	15	130
229	Altri oggetti	---	---	89	89	---	---	16	16	105

Segue Tav. 79 - Procedimenti di cognizione esauriti con sentenza definitiva, secondo l'istituto giuridico, l'oggetto, il motivo e l'esito della domanda

GRADO DI APPELLO

N. d'ordine	ISTITUTI GIURIDICI OGGETTI E MOTIVI DELLA DOMANDA	ACCOGLIMENTO				RIGETTO				TOTALE GENERALE
		Preture	Tribunali	Corti d'appello	Totale	Preture	Tribunali	Corti d'appello	Totale	
Segue A - PERSONE E FAMIGLIA (1 a 33)										
23	ADOZIONE	---	---	14	14	---	---	17	17	31
24	PATRIA POTESTÀ	---	---	3	3	---	---	4	4	7
25	TUTELA DEI MINORI	---	---	3	3	---	---	1	1	4
26	EMANCIPAZIONE	---	---	---	---	---	---	1	1	1
27	ASSISTENZA DEI MINORI	---	---	3	3	---	---	2	2	5
28	INTERDIZIONE E INABILITAZIONE	---	---	14	14	---	---	12	12	26
29 a 32	PRESTAZIONE DI ALIMENTI	---	---	81	81	---	---	70	70	151
29	Accettazione del diritto all'assegno alimentare	---	---	42	42	---	---	27	27	69
30	Aumento, riduzione, cessazione dell'assegno	---	---	29	29	---	---	27	27	56
31	Rigetto della domanda di prestazione di alimenti	---	---	3	3	---	---	7	7	10
32	Altri oggetti	---	---	7	7	---	---	9	9	16
33	ATTI DELLO STATO CIVILE	---	---	1	1	---	---	3	3	4
	TOTALE	---	---	362	362	---	---	373	373	735
B - SUCCESSIONI (34 a 48)										
34 a 37	SUCCESSIONE LEGITTIMA	---	---	8	8	---	2	17	19	27
34	Quota ereditaria (determinazione, pagamento, ecc.)	---	---	1	1	---	2	3	5	6
35	Petizione di eredità	---	---	2	2	---	---	1	1	3
36	Annullamento o riduzione di donazione, reintegra della quota legittima	---	---	1	1	---	---	5	5	6
37	Altri oggetti	---	---	4	4	---	---	8	8	12
38 a 41	SUCCESSIONE TESTAMENTARIA (esclusa la divisione di eredità)	---	---	20	20	---	1	36	37	57
38	Nullità del testamento o di clausole testamentarie	---	---	10	10	---	---	20	20	30
	Testamento apocrifo	---	---	3	3	---	---	7	7	10
	Incapacità di intendere e di volere	---	---	---	---	---	---	2	2	2
	Vizi di forma	---	---	1	1	---	---	---	---	1
	Motivi illeciti	---	---	6	6	---	---	11	11	17
39	Petizione di eredità	---	---	3	3	---	1	4	5	8
40	Esecuzione di legato	---	---	2	2	---	---	2	2	4
41	Altri oggetti	---	---	5	5	---	---	10	10	15
42 a 45	DIVISIONE DI EREDITÀ	---	3	54	57	---	4	67	71	128
42	Assegnazione della quota ereditaria	---	1	36	37	---	2	37	39	76
43	Rigetto della domanda di divisione	---	---	---	---	---	1	11	12	12
44	Rendiconti frutti, conguaglio quote, ecc.	---	---	4	4	---	---	2	2	6
45	Altri oggetti	---	2	14	16	---	1	17	18	34
46 a 48	DONAZIONE	---	---	11	11	---	---	10	10	21
46	Nullità della donazione	---	---	8	8	---	---	6	6	14
	Incapacità di intendere e di volere del donante	---	---	---	---	---	---	---	---	---
	Rapporto matrimoniale tra donante e donataria	---	---	---	---	---	---	1	1	1
	Simulazione	---	---	1	1	---	---	1	1	2
	Vizio di consenso	---	---	7	7	---	---	4	4	11
47	Revoca della donazione	---	---	---	---	---	---	1	1	1
48	Altri oggetti	---	---	3	3	---	---	3	3	6
	TOTALE	---	3	93	96	---	7	130	137	233

Segue Tav. 79 - Procedimenti di cognizione esauriti con sentenza definitiva, secondo l'istituto giuridico, l'oggetto, il motivo e l'esito della domanda

GRADO DI APPELLO

N. d'ordine	ISTITUTI GIURIDICI OGGETTI E MOTIVI DELLA DOMANDA	ACCOGLIMENTO				RIGETTO				TOTALE GENERALE
		Preture	Tribunali	Corti d'appello	Totale	Preture	Tribunali	Corti d'appello	Totale	
C - PROPRIETÀ (49 a 89)										
49 a 55	PROPRIETÀ DI BENI IMMOBILI	---	182	355	537	---	273	488	761	1.298
49	Dichiarazione di proprietà	---	26	66	92	---	28	76	104	196
	Usucapione	---	6	18	24	---	10	13	23	47
	Altri motivi	---	20	48	68	---	18	63	81	149
50	Revindica	---	22	67	89	---	51	89	140	229
	Possesso senza titolo	---	4	16	20	---	15	13	28	48
	Proprietà di terzo dei beni pignorati	---	1	1	2	---	3	4	7	9
	Altri motivi	---	17	50	67	---	33	72	105	172
51	Interruzione, rimozione di opere	---	51	80	131	---	66	107	173	304
	Abusiva opera sul fondo altrui	---	15	15	30	---	7	18	25	55
	Inosservanza distanze	---	19	47	66	---	29	31	60	145
	Pericolo di danno	---	2	3	5	---	7	6	13	18
	Altri motivi	---	15	15	30	---	23	32	55	85
52	Regolamento di confini, apposizione di termini	---	21	11	32	---	25	11	36	68
53	Chiusura di luci, vedute, ecc.	---	2	3	5	---	2	4	6	11
54	Negatoria servitutis per inesistenza della servitù	---	20	28	48	---	24	33	57	105
55	Altri oggetti	---	40	100	140	---	77	168	245	385
56	PROPRIETÀ DI AUTOVEICOLI	---	1	2	3	---	---	---	---	3
57, 58	PROPRIETÀ DI BENI MOBILI, FRUTTI PENDENTI ED ALTRI DIRITTI	3	51	44	98	3	88	43	134	232
57	Revindica	2	27	24	53	1	48	19	68	121
58	Altri oggetti	1	24	20	45	2	40	24	66	111
59	SUPERFICIE	---	---	1	1	---	---	1	1	2
60 a 64	ENFITEUSI	---	---	3	3	---	9	4	13	16
60	Affrancazione	---	---	1	1	---	1	---	1	2
61	Devoluzione	---	---	---	---	---	1	---	1	1
	Deterioramento del fondo	---	---	---	---	---	---	---	---	---
	Morosità biennale	---	---	---	---	---	1	---	1	1
	Altri motivi	---	---	---	---	---	---	---	---	---
62	Pagamento, revisione, ecc. del canone	---	---	---	---	---	4	2	6	6
63	Rigetto della domanda di affrancazione	---	---	---	---	---	1	---	1	1
64	Altri oggetti	---	---	---	---	---	4	1	5	6
65 a 68	USUFRUTTO	---	---	2	2	---	1	6	7	9
65	Estinzione	---	---	---	---	---	---	1	1	1
66	Riconoscimento del diritto di usufrutto	---	---	1	1	---	---	2	2	3
67	Pagamento frutti, rendite, ecc.	---	---	---	---	---	---	2	2	2
68	Altri oggetti	---	---	1	1	---	1	1	2	3
69	USO E ABITAZIONE	---	---	---	---	---	---	2	2	2
70 a 75	SERVITÙ	---	100	119	219	---	117	147	264	483
70	Costituzione coattiva di servitù	---	46	45	91	---	52	45	97	188
	Fondo intercluso	---	7	2	9	---	13	9	22	31
	Insufficienza dell'accesso attuale	---	2	3	5	---	2	2	4	9
	Costruzione di acquedotto, scarico, ecc.	---	5	3	8	---	1	1	2	10
	Altri motivi	---	32	37	69	---	36	33	69	138
71	Rigetto della domanda di costituzione coattiva di servitù	---	1	9	10	---	15	28	43	53
72	Confessoria servitutis	---	7	2	9	---	4	11	15	24
73	Costituzione, rimozione, interruzione, ecc. di opere	---	12	14	26	---	10	16	26	52
	Impedimento all'esercizio della servitù	---	3	3	6	---	4	4	8	14
	Servitù di non sopraelevazione	---	2	1	3	---	1	1	2	3
	Ampliamento del passaggio	---	1	1	2	---	---	---	---	2
	Altri motivi	---	7	9	16	---	7	11	18	34
74	Reintegra, tutela della servitù	---	4	11	15	---	5	7	12	27
75	Altri oggetti	---	30	38	68	---	31	40	71	139
76 a 80	COMUNIONE	---	3	19	22	---	3	21	24	46
76	Divisione della comunione	---	2	11	13	---	2	10	12	25
77	Comunione forzosa del muro	---	---	2	2	---	---	---	---	2

Segue Tav. 79 — Procedimenti di cognizione esauriti con sentenza definitiva,
secondo l'istituto giuridico, l'oggetto, il motivo e l'esito della domanda

GRADO DI APPELLO

N. d'ordine	ISTITUTI GIURIDICI OGGETTI E MOTIVI DELLA DOMANDA	ACCOGLIMENTO				RIGETTO				TOTALE GENERALE
		Preture	Tribu- nali	Corti d'ap- pello	Totale	Preture	Tribu- nali	Corti d'ap- pello	Totale	
Segue D — OBBLIGAZIONI (90 a 172)										
123	Riconoscimento della proroga legale	—	—	11	11	—	—	31	31	42
124	Rilascio fondo	—	4	49	53	—	5	86	91	144
	Vinta locazione	—	1	3	4	—	2	20	22	26
	Inadempienza contrattuale	—	—	23	23	—	1	26	27	50
	Altri motivi	—	3	23	26	—	2	40	42	68
125	Pagamento canone, scorte, spese, ecc.	—	2	5	7	—	1	3	4	11
126	Adeguamento canone	—	2	15	17	—	—	19	19	36
127	Risarcimento danni	—	—	1	1	—	2	1	3	4
128	Altri oggetti	—	4	31	35	—	17	76	93	128
129 a 133	APPALTO	—	47	175	222	—	65	286	351	573
129	Esecuzione del contratto	—	25	94	119	—	42	138	180	299
130	Risoluzione del contratto	—	1	22	23	—	—	33	33	56
131	Risarcimento danni	—	5	7	12	—	6	31	37	49
132	Revoca decreto ingiuntivo, opposizione alla esecuzione, ecc.	—	2	5	7	—	6	8	14	21
133	Altri oggetti	—	14	47	61	—	11	76	87	148
134 a 137	TRASPORTO	—	18	38	54	1	21	56	78	132
134	Pagamento del corrispettivo	—	9	20	29	1	11	22	34	63
135	Risarcimento danni	—	2	12	14	—	7	19	26	40
	Avaria o perdita delle cose	—	1	6	7	—	5	4	9	16
	Danni alle persone	—	—	—	—	—	—	—	—	—
	Altri motivi	—	1	6	7	—	2	15	17	24
136	Revoca decreto ingiuntivo, opposizione alla esecuzione, ecc.	—	—	1	1	—	2	1	3	4
137	Altri oggetti	—	7	3	10	—	1	14	15	25
138, 139	MANDATO	—	9	17	26	—	5	35	40	66
138	Esecuzione del contratto	—	5	11	16	—	1	15	16	32
139	Altri oggetti	—	4	6	10	—	4	20	24	34
140, 141	COMMISSIONE	—	4	4	8	—	4	6	10	18
140	Esecuzione del contratto	—	3	1	4	—	4	3	7	11
141	Altri oggetti	—	1	3	4	—	—	3	3	7
142	SPEDIZIONE	—	1	—	1	—	—	2	2	3
143, 144	MEDIAZIONE	—	15	28	43	—	26	48	74	117
143	Pagamento provvigione	—	15	26	41	—	19	29	48	89
144	Altri oggetti	—	—	2	2	—	7	19	26	28
145, 146	DEPOSITO	—	1	7	8	1	3	12	16	24
145	Esecuzione del contratto	—	—	3	3	1	1	5	7	10
146	Altri oggetti	—	1	4	5	—	2	7	9	14
147, 148	COMODATO	—	—	2	2	—	9	3	12	14
147	Restituzione beni	—	—	1	1	—	4	3	7	8
148	Altri oggetti	—	—	1	1	—	5	—	5	6
149 a 151	MUTUO	—	5	37	42	—	25	66	91	133
149	Esecuzione del contratto	—	3	19	22	—	14	33	47	69
	Mancata restituzione beni	—	1	10	11	—	8	17	25	36
	Altri motivi	—	2	9	11	—	6	16	22	33
150	Revoca decreto ingiuntivo, opposizione alla esecuzione, ecc.	—	—	4	4	—	1	6	7	11
151	Altri oggetti	—	2	14	16	—	10	27	37	53
152	CONTO CORRENTE	—	—	5	5	—	—	7	7	12
153	CONTRATTO BANCARIO	—	—	2	2	—	—	5	5	7
154	CONTRATTO DI RENDITA	—	—	1	1	—	—	3	3	4
155 a 157	ASSICURAZIONE E RIASSICURAZIONE	—	26	54	80	—	31	105	136	216
155	Esecuzione del contratto	—	19	31	50	—	18	47	65	115
156	Revoca decreto ingiuntivo, opposizione alla esecuzione, ecc.	—	3	1	4	—	3	6	9	13
157	Altri oggetti	—	4	22	26	—	10	52	62	88

Segue Tav. 79 — Procedimenti di cognizione esauriti con sentenza definitiva,
secondo l'istituto giuridico, l'oggetto, il motivo e l'esito della domanda

GRADO DI APPELLO

N. d'ordine	ISTITUTI GIURIDICI OGGETTI E MOTIVI DELLA DOMANDA	ACCOGLIMENTO				RIGETTO				TOTALE GENERALE
		Preture	Tribu- nali	Corti d'ap- pello	Totale	Preture	Tribu- nali	Corti d'ap- pello	Totale	
Segue D — OBBLIGAZIONI (90 a 172)										
158, 159	FIDEISSIONE	—	1	8	9	—	—	19	19	28
158	Restituzione conto il debitore	—	—	3	3	—	—	6	6	9
159	Altri oggetti	—	1	5	6	—	—	13	13	19
160	TRANSAZIONE	—	—	2	2	—	—	2	2	4
161	CESSIONI DI BENI AI CREDITORI	—	—	—	—	—	—	3	3	3
162	ALTRE OBBLIGAZIONI	3	39	177	219	2	88	216	306	525
163	PROMESSA UNILATERALE	—	1	2	3	—	—	1	1	4
164 a 166	TITOLI DI CREDITO	7	114	95	216	3	201	173	377	593
164	Pagamento dell'obbligazione	5	60	53	118	1	85	70	156	274
165	Revoca decreto ingiuntivo, opposizione alla esecuzione, ecc.	2	33	23	58	2	65	69	136	194
166	Altri oggetti	—	21	19	40	—	51	34	85	125
167 a 169	GESTIONE D'AFFARI, PAGAMENTO DELL'INDEBITO, ABBICCHIMENTO SENZA CAUSA	—	2	12	14	—	1	20	21	35
167	Ripetizione indebita, somme anticipate per gestione d'affari, ecc.	—	2	9	11	—	—	14	14	25
	Arricchimento senza causa	—	—	3	3	—	—	5	5	8
	Altri motivi	—	2	6	8	—	—	9	9	17
168	Revoca decreto ingiuntivo, opposizione alla esecuzione, ecc.	—	—	—	—	—	1	1	2	2
169	Altri oggetti	—	—	3	3	—	—	5	5	6
170 a 172	RISARCIMENTO PER PATTO ILLECITO	50	687	1.549	2.466	15	1.053	1.666	2.734	5.200
170	Liquidazione danni	46	695	1.228	1.969	11	785	956	1.752	3.721
	Scontro, investimento, ecc.	26	387	597	1.010	6	395	390	791	1.801
	Abusive costruzioni, occupazioni, ecc.	—	6	33	39	—	9	39	48	87
	Demolizioni, crollo di muri, ponti, costruzioni, ecc.	—	8	15	23	—	8	13	21	46
	Incedio	—	5	22	27	—	5	13	18	45
	Omicidio, furto	—	—	6	6	—	2	4	6	12
	Lesioni	—	11	16	27	—	13	11	24	51
	Danni di animali, uccisioni di animali, ecc.	—	—	3	3	—	1	—	1	4
	Danno a piante, piantagioni, ecc.	—	—	1	1	—	1	1	2	3
	Altri motivi	26	278	335	639	5	351	485	841	1.674
171	Rigetto o riforma della domanda di liquidazione danni	3	121	269	393	3	226	634	853	1.256
172	Altri oggetti	1	51	52	104	1	42	76	119	223
	TOTALE	165	1.890	3.172	5.176	71	2.824	4.376	7.271	12.447
E — LAVORO (173 a 219)										
173 a 180	LAVORO SUBORDINATO E AUTONOMO	17	678	2.688	3.383	15	1.139	3.068	4.220	7.603
173	Corresponsione onorari, indennità, salario, assegni, ecc.	14	409	1.890	2.313	13	555	1.599	2.167	4.480
174	Rigetto della domanda di corresponsione indennità, ecc.	—	98	383	481	2	279	949	1.230	1.711
175	Riconoscimento del diritto alla promozione, ad una qualifica o grado superiore, ecc.	—	8	53	61	—	25	87	112	173
176	Revoca decreto ingiuntivo, opposizione alla esecuzione, ecc.	3	26	47	76	—	52	75	127	203
	Avvenuto pagamento	—	—	13	13	—	2	8	10	23
	Inesistenza del debito	—	1	11	12	—	2	23	25	37
	Somma superiore al dovuto	1	—	3	4	—	1	—	1	5
	Altri motivi	2	25	20	47	—	47	44	91	138
177	Risarcimento danni	—	11	40	51	—	20	43	63	114
178	Rilascio immobile per cessazione rapporto di lavoro	—	—	1	1	—	—	—	—	1
179	Risoluzione del contratto	—	5	51	56	—	3	46	49	105
180	Altri oggetti	—	121	223	344	—	203	267	472	816

Segue Tav. 79 — Procedimenti di cognizione esauriti con sentenza definitiva, secondo l'istituto giuridico, l'oggetto, il motivo e l'esito della domanda

GRADO DI APPELLO

N. d'ordine	ISTITUTI GIURIDICI OGGETTI E MOTIVI DELLA DOMANDA	ACCOGLIMENTO				RIGETTO				TOTALE GENERALE
		Preture	Tribunali	Corti d'appello	Totale	Preture	Tribunali	Corri d'appello	Totale	
Segue E — LAVORO (173 a 219)										
181 a 184	PREVIDENZA ED ASSISTENZA OBBLIGATORIE		178	6.882	7.060		355	7.047	7.402	14.462
181	Corresponsione pensione o assegni, rimborso di indennità, ecc.		103	6.278	6.381		265	5.807	6.072	12.453
	<i>Diminuita capacità lavorativa, infortunio, ecc.</i>		91	6.217	6.308		258	5.666	5.924	12.212
	<i>Altri motivi</i>		12	61	73		7	141	148	221
182	Pagamento contributi, ecc.		6	87	93		9	150	159	252
183	Revoca decreto ingiuntivo, opposizione alla esecuzione, ecc.		13	81	94		27	177	204	298
184	Altri oggetti		56	436	492		54	913	967	1.459
185	IMPRESA AGRICOLA			1	1			2	2	3
186 a 192	MEZZADRIA		3	47	50		4	60	64	114
186	Cessazione della proroga legale			11	11		2	14	16	27
	<i>Coltivazione diretta</i>			4	4		1	2	3	7
	<i>Cattiva coltivazione, capacità lavorativa inferiore a 1/3</i>			4	4		1	—	1	5
	<i>Trasformazioni agrarie</i>			—	—		—	—	—	—
	<i>Piccola proprietà contadina</i>			—	—		—	—	—	—
	<i>Rinuncia</i>			3	3		—	12	12	15
	<i>Altri motivi</i>			—	—		—	—	—	—
187	Diritto alla proroga legale			4	4			5	5	9
188	Rilascio del fondo			11	11		2	13	15	26
	<i>Morosità</i>			—	—		—	1	1	2
	<i>Finita mezzadria</i>			—	—		—	2	2	4
	<i>Altri motivi</i>			11	11		2	10	12	23
189	Pagamento, liquidazione quote, rimborso contributi, ecc.			12	12			7	7	19
190	Risarcimento danni			1	1			2	2	4
191	Rigetto della domanda di pagamento scorte, ecc.			—	—			19	19	29
192	Altri oggetti			2	8			—	—	—
193 a 199	COLONIA PARZIARIA			14	14		2	9	11	25
193	Cessazione della proroga legale			10	10			3	3	13
	<i>Coltivazione diretta</i>			10	10			2	2	12
	<i>Cattiva coltivazione, capacità lavorativa inferiore a 1/3</i>			—	—			—	—	—
	<i>Trasformazioni agrarie</i>			—	—			1	1	1
	<i>Altri motivi</i>			—	—			—	—	—
194	Diritto alla proroga legale			1	1			1	1	2
195	Rilascio del fondo			—	—			—	—	—
	<i>Morosità</i>			—	—			—	—	—
	<i>Finita colonia</i>			—	—			—	—	—
	<i>Altri motivi</i>			—	—			—	—	—
196	Pagamento, liquidazione quote, rimborso contributi, ecc.			—	—			1	1	1
197	Risarcimento danni			—	—			1	1	1
198	Rigetto della domanda di pagamento scorte, ecc.			—	—			2	2	2
199	Altri oggetti			3	3			3	3	6
200 a 202	SOCIEDÀ			2	2			1	1	3
200	Divisione del bestiame, degli utili, delle spese			2	2			1	1	3
201	Rendiconto			—	—			—	—	—
202	Altri oggetti			—	—			—	—	—
203 a 206	IMPRESA COMMERCIALE		1	1	2			5	5	7
203	Nullità della deliberazione assembleare			—	—			1	1	1
204	Scioglimento dell'impresa			—	—			—	—	—
205	Pagamento somme, ecc.		1	1	1			4	4	5
206	Altri oggetti			1	1			—	—	—
207 a 210	SOCIETÀ COOPERATIVE E MUTUE ASSICURATRICI			4	4		1	4	4	8
207	Nullità della deliberazione assembleare, violazione dello statuto			12	12		1	17	18	30

Segue Tav. 79 — Procedimenti di cognizione esauriti con sentenza definitiva, secondo l'istituto giuridico, l'oggetto, il motivo e l'esito della domanda

GRADO DI APPELLO

N. d'ordine	ISTITUTI GIURIDICI OGGETTI E MOTIVI DELLA DOMANDA	ACCOGLIMENTO				RIGETTO				TOTALE GENERALE
		Preture	Tribunali	Corri d'appello	Totale	Preture	Tribunali	Corri d'appello	Totale	
Segue E — LAVORO (173 a 219)										
208	Pagamento quote, contributi, assegni, ecc.			7	7			5	5	12
209	Scioglimento di società			5	5			3	3	8
210	Altri oggetti			18	18			18	18	36
211	ASSOCIAZIONE IN PARTECIPAZIONE			2	2		1	4	5	7
212 a 214	AZIENDA			3	3			8	8	11
212	Inibizione denominazione di ditta, di marchio, di insegna			2	2			2	2	4
213	Pagamento canoni, quote, ecc.			—	—			1	1	1
214	Altri oggetti			1	1			5	5	6
215, 216	DIRITTI DI AUTORE E DI BREVETTO			12	12			23	23	35
215	Tutela del diritto d'autore di brevetto, ecc.			6	6			16	16	22
	<i>Contraffazione, plagio, ecc.</i>			3	3			3	3	8
	<i>Altri motivi</i>			3	3			11	11	14
216	Altri oggetti			6	6			7	7	13
217 a 219	DISCIPLINA NELLA CONCORRENZA E DEI CONSORZI			2	16		1	18	19	37
217	Cessazione della concorrenza sleale			1	7			9	9	17
218	Dichiarazione di inesistenza della concorrenza sleale			—	—			2	2	2
219	Altri oggetti			1	9		1	7	8	18
	TOTALE	17	862	9.710	16.589	15	1.503	10.296	11.804	22.393
Segue F — ALTRE MATERIE (220 a 243)										
220 a 222	GIURISDIZIONE E COMPETENZA			2	9			5	5	16
220	Nullità della sentenza, del decreto ingiuntivo, atti esecutivi, ecc.			1	4			4	4	9
	<i>Difetto di giurisdizione</i>			1	2			2	2	5
	<i>Difetto di competenza</i>			—	1			2	2	3
	<i>Altri motivi</i>			—	1			—	—	1
221	Declaratoria di incompetenza			1	2			1	1	4
	<i>Materia</i>			—	1			1	1	1
	<i>Territorio</i>			1	—			—	—	1
	<i>Valore</i>			—	—			1	1	1
	<i>Altri motivi</i>			1	1			—	—	1
222	Altri oggetti			3	5			—	—	3
223 a 226	PROCEDURA			15	87		4	139	294	437
223	Nullità della sentenza, del procedimento, ecc.			12	21		1	21	41	63
	<i>Mancata o irregolare notifica della citazione, ecc.</i>			5	4		3	3	6	15
	<i>Mancata sottoscrizione</i>			—	—			—	—	—
	<i>Altri motivi</i>			7	17		1	18	38	57
224	Nullità decreto ingiuntivo, atti esecutivi, ecc.			10	24		2	49	146	197
	<i>Titolo prescritto</i>			—	10			16	16	32
	<i>Mancata o irregolare notificazione del precetto, ecc.</i>			1	2		7	22	29	46
	<i>Altri motivi</i>			9	12		2	26	108	136
225	Revocazione della sentenza			—	2			2	4	6
226	Altri oggetti			5	49		1	67	103	171
227 a 229	DELIBAZIONE DI SENTENZE STRANIERE			—	—			—	—	—
227	Annullamento di matrimonio			—	—			—	—	—
228	Divorzio			—	—			—	—	—
229	Altri oggetti			—	—			—	—	—

Segue Tav. 79 — Procedimenti di cognizione esauriti con sentenza definitiva, secondo l'istituto giuridico, l'oggetto, il motivo e l'esito della domanda

GRADO DI APPELLO

N. d'ordine	ISTITUTI GIURIDICI OGGETTI E MOTIVI DELLA DOMANDA	ACCOGLIIMENTO				RIGETTO				TOTALE GENERALE
		Preture	Tribunali	Corti d'appello	Totale	Preture	Tribunali	Corti d'appello	Totale	
Segue F — ALTRE MATERIE (220 a 243)										
230 a 233	ISTITUTI CONCORDIARI			184	184			282	282	466
230	Ammissione al passivo del fallimento			42	42			66	66	108
231	Revocazione degli atti del fallimento			61	61			103	103	164
	Atti a titolo gratuito compiuti nel biennio precedente il fallimento, pagamenti di debiti che scadevano posteriormente al fallimento e saldati nel biennio precedente			4	4			8	8	12
	Pagamenti di debiti liquidi ed esigibili effettuati nell'anno precedente al fallimento			7	7			6	6	13
	Atti a titolo oneroso effettuati nel biennio anteriore al fallimento			3	3			1	1	4
	Atti a titolo oneroso compiuti nell'anno anteriore al fallimento							1	1	1
	Debiti pecuniari non pagati con denaro							2	2	2
	Pegni, ipoteche costituite per debiti scaduti o non scaduti							2	2	2
	Atti compiuti fra coniugi e beni acquistati dal coniuge fallito			47	47			85	85	132
	Altri motivi							36	36	55
232	Rigetto della domanda di fallimento			17	17			7	7	9
	Inesistente qualità d'imprenditore			2	2			2	2	3
	Inesistente stato d'insolvenza			4	4			9	9	13
	Altri motivi			11	11			22	22	33
233	Altri oggetti			64	64			75	75	139
234, 235	ELEZIONI POLITICHE E AMMINISTRATIVE (a)			25	25			28	28	34
234	Iscrizione, reinscrizione nelle liste elettorali			9	9			7	7	16
	Ammissione, estinzione del reato, riabilitazione							2	2	2
	Errata cancellazione							1	1	1
	Altri motivi			9	9			4	4	13
235	Altri oggetti			16	16			22	22	38
236	NAVIGAZIONE E ASSICURAZIONE MARITTIMA			4	4			5	5	9
237	CITTADINANZA									
238 a 241	IMPOSTE E TASSE			422	422			548	548	908
238	Errato o illegittimo accertamento fiscale			106	106			163	163	269
	Imposta o tassa non dovuta			44	44			66	66	110
	Imposizione di tassa o imposta superiore al dovuto			8	8			11	11	19
	Altri motivi			54	54			86	86	140
239	Revoca ingiunzione di pagamento, opposizione all'esecuzione, ecc.			127	127			175	175	302
	Avvenuto pagamento			5	5			2	2	7
	Illegittimità dell'imposizione			49	49			95	95	144
	Altri motivi			73	73			78	78	151
240	Ripetizione di imposte o tasse			21	21			18	18	39
	Duplici pagamenti			2	2			1	1	3
	Merce esente per legge			6	6			3	3	9
	Altri motivi			13	13			14	14	27
241	Altri oggetti			168	168			190	190	358
242	BORSA E CONTRATTI DI BORSA			3	3			2	2	5
243	ALTRI ISTITUTI			18	18			40	40	230
	TOTALE	15	107	948	1.070	4	179	1.308	1.545	2.615
	TOTALE GENERALE	140	3.344	14.980	18.414	97	5.293	17.338	22.728	41.142

Tav. 80 — Procedimenti di cognizione esauriti senza sentenza, secondo la qualità delle parti per categorie di istituti giuridici (a)

ATTORE O APPELLANTE	PRIMO GRADO					GRADO DI APPELLO					
	CONVENUTO O APPELLATO					Persona fisica	Persona giuridica o associaz.	Impresa (b)	Amministr. o ente pubblico	Combinazioni di casi precedenti	Totale
	Persona fisica	Persona giuridica o associaz.	Impresa (b)	Amministr. o ente pubblico	Combinazioni di casi precedenti						
PERSONE E FAMIGLIA (1 a 33)											
Persona fisica	7.423	4	14	21	9	7.471	125	1	2	2	130
Persona giuridica o associaz.	26					26					2
Impresa	4	1	5	41		51	1		1		1
Amministr. o ente pubblico	28					28					1
Combinaz. di casi precedenti	1					1					1
TOTALE	7.482	5	19	62	9	7.577	127	1	3	2	133
SUCCESSIONI (34 a 48)											
Persona fisica	1.665	10	64	35	11	1.785	50		2	1	55
Persona giuridica o associaz.	6				2	10	1	1			2
Impresa	31		32	5	1	67	3			1	4
Amministr. o ente pubblico	10		2	1		13	1				1
Combinaz. di casi precedenti	1		1		3	5					1
TOTALE	1.715	10	99	37	17	1.878	55	1	2	2	60
PROPRIETA (49 a 89)											
Persona fisica	15.045	496	1.174	424	144	17.283	395	11	26	16	437
Persona giuridica o associaz.	300	39	44	9	2	394	7	1			8
Impresa	845	38	426	70	24	1.403	23	1	12	3	42
Amministr. o ente pubblico	185	5	23	10	3	246	10		1	2	13
Combinaz. di casi precedenti	20	1	6		11	38					1
TOTALE	16.409	579	1.675	513	184	19.360	435	13	39	21	521
OBBLIGAZIONI (90 a 172)											
Persona fisica	109.184	1.832	12.026	2.755	4.320	130.317	1.710	25	278	100	80
Persona giuridica o associaz.	1.044	209	175	34	48	1.507	37	7	10	1	5
Impresa	7.802	179	6.040	394	206	14.621	204	4	189	22	23
Amministr. o ente pubblico	1.678	25	106	89	12	2.128	66	2	24	5	2
Combinaz. di casi precedenti	104	5	20	10	46	183	4		2		6
TOTALE	119.812	2.246	18.565	3.382	4.832	143.756	2.021	48	503	128	110
LAVORO (173 a 219)											
Persona fisica	26.810	9.242	38.251	28.088	455	102.846	689	136	366	599	13
Persona giuridica o associaz.	192	80	205	83	4	564	99	5	10	3	117
Impresa	1.155	123	567	523	13	2.381	704	14	52	38	17
Amministr. o ente pubblico	614	20	260	101	13	1.008	299	2	21	9	335
Combinaz. di casi precedenti	18	1	8	2	6	35	9		1		10
TOTALE	28.789	9.466	39.291	28.797	491	106.834	1.800	157	431	650	30
ALTRE MATERIE (220 a 243)											
Persona fisica	5.830	731	2.670	4.980	185	14.316	105	11	47	198	10
Persona giuridica o associaz.	206	297	257	797	15	1.572	2	4	5	3	12
Impresa	1.258	230	1.738	1.755	41	5.022	20	8	29	107	4
Amministr. o ente pubblico	1.870	422	2.742	807	125	3.966	66	1	56	15	5
Combinaz. di casi precedenti	19	4	7	18	29	77			1	8	2
TOTALE	8.883	1.794	7.614	8.357	395	26.953	193	24	136	331	21
TOTALE (1 a 243)											
Persona fisica	165.657	12.335	54.399	36.301	5.324	274.016	3.074	194	721	916	112
Persona giuridica o associaz.	1.776	625	679	922	71	4.073	146	18	23	7	3
Impresa	11.095	571	8.808	2.786	285	23.545	955	27	263	171	49
Amministr. o ente pubblico	4.399	470	3.335	1.008	173	9.385	443	5	104	31	7
Combinaz. di casi precedenti	163	9	42	30	95	339	13		3	9	3
TOTALE	183.090	14.010	67.263	41.047	5.948	311.358	4.631	244	1.114	1.134	174

(a) I numeri indicati tra parentesi si riferiscono ai numeri d'ordine di cui alla Tav. 79. — (b) Azienda agricola, industriale, commerciale, istituto di credito, ecc.

Segue Tav. 81 - Procedimenti di cognizione esauriti con sentenza definitiva, secondo la qualità delle parti, l'istituto giuridico ed il valore della domanda dell'attore

Importo in migliaia di lire

PRIMO GRADO

Table with columns: ATTORE O APPELLANTE, VALORE DELLA DOMANDA (migliaia di lire), CONVENUTO O APPELLATO (Persona fisica, Persona giuridica o associazione, Impresa, Amministrazione o ente pubblico, Combinazioni di casi precedenti), Totale (N., Importo).

C - PROPRIETA (49 a 89)

Table showing detailed data for 'C - PROPRIETA (49 a 89)' across various categories like PERSONA FISICA, PERSONA GIURIDICA O ASSOC., IMPRESA, AMMINISTR. O ENTE PUBBLICO, COMBINAZ. DI CASI PRECEDENTI, and TOTALE, with sub-categories for value ranges.

Segue Tav. 81 - Procedimenti di cognizione esauriti con sentenza definitiva, secondo la qualità delle parti, l'istituto giuridico ed il valore della domanda dell'attore

Importo in migliaia di lire

PRIMO GRADO

Table with columns: ATTORE O APPELLANTE, VALORE DELLA DOMANDA (migliaia di lire), CONVENUTO O APPELLATO (Persona fisica, Persona giuridica o associazione, Impresa, Amministrazione o ente pubblico, Combinazioni di casi precedenti), Totale (N., Importo).

D - OBBLIGAZIONI (90 a 172)

Table showing detailed data for 'D - OBBLIGAZIONI (90 a 172)' across various categories like PERSONA FISICA, PERSONA GIURIDICA O ASSOC., IMPRESA, AMMINISTR. O ENTE PUBBLICO, COMBINAZ. DI CASI PRECEDENTI, and TOTALE, with sub-categories for value ranges.

Segue Tav. 81 - Procedimenti di cognizione esauriti con sentenza definitiva, secondo la qualità delle parti, l'istituto giuridico ed il valore della domanda dell'attore

Importo in migliaia di lire

PRIMO GRADO

Table with columns: ATTORE O APPELLANTE, VALORE DELLA DOMANDA (migliaia di lire), CONVENUTO O APPELLATO (Persona fisica, Persona giuridica o associazione, Impresa, Amministrazione o ente pubblico, Combinazioni di casi precedenti), Totale (N., Importo).

E - LAVORO (173 a 219)

Table E - LAVORO (173 a 219) showing detailed breakdown of cases by category (PERSONA FISICA, PERSONA GIURIDICA O ASSOC., IMPRESA, AMMINISTR. O ENTE PUBBLICO, COMBINAZ. DI CASI PRECEDENTI) and value ranges (Fino a 50, 50-100, 100-250, 250-1.000, 1.000-5.000, 5.000-10.000, Oltre 10.000, Indeterminabile).

Segue Tav. 81 - Procedimenti di cognizione esauriti con sentenza definitiva, secondo la qualità delle parti, l'istituto giuridico ed il valore della domanda dell'attore

Importo in migliaia di lire

PRIMO GRADO

Table with columns: ATTORE O APPELLANTE, VALORE DELLA DOMANDA (migliaia di lire), CONVENUTO O APPELLATO (Persona fisica, Persona giuridica o associazione, Impresa, Amministrazione o ente pubblico, Combinazioni di casi precedenti), Totale (N., Importo).

F - ALTRE MATERIE (220 a 243)

Table F - ALTRE MATERIE (220 a 243) showing detailed breakdown of cases by category (PERSONA FISICA, PERSONA GIURIDICA O ASSOC., IMPRESA, AMMINISTR. O ENTE PUBBLICO, COMBINAZ. DI CASI PRECEDENTI) and value ranges (Fino a 50, 50-100, 100-250, 250-1.000, 1.000-5.000, 5.000-10.000, Oltre 10.000, Indeterminabile).

Segue Tav. 81 - Procedimenti di cognizione esauriti con sentenza definitiva, secondo la qualità delle parti, l'istituto giuridico ed il valore della domanda dell'attore

Importo in migliaia di lire

PRIMO GRADO

Table with columns: ATTORE O APPELLANTE, VALORE DELLA DOMANDA, PERSONA FISICA, PERSONA GIURIDICA O ASSOCIAZIONE, IMPRESA, AMMINISTRAZIONE O ENTE PUBBLICO, COMBINAZIONI DI CASI PRECEDENTI, TOTALE. Sub-headers include N. and Importo.

G - TOTALE (1 a 243)

Main summary table for 'G - TOTALE' with 13 columns for categories and sub-categories, and 2 columns for counts and amounts.

Segue Tav. 81 - Procedimenti di cognizione esauriti con sentenza definitiva, secondo la qualità delle parti, l'istituto giuridico ed il valore della domanda dell'attore

Importo in migliaia di lire

GRADO DI APPELLO

Table with columns: ATTORE O APPELLANTE, VALORE DELLA DOMANDA, PERSONA FISICA, PERSONA GIURIDICA O ASSOCIAZIONE, IMPRESA, AMMINISTRAZIONE O ENTE PUBBLICO, COMBINAZIONI DI CASI PRECEDENTI, TOTALE. Sub-headers include N. and Importo.

A - PERSONA E FAMIGLIA (1 a 33)

Main summary table for 'A - PERSONA E FAMIGLIA' with 13 columns for categories and sub-categories, and 2 columns for counts and amounts.

Segue Tav. 81 — Procedimenti di cognizione esauriti con sentenza definitiva, secondo la qualità delle parti, l'istituto giuridico ed il valore della domanda dell'attore

Importo in migliaia di lire

GRADO DI APPELLO

Table with columns: ATTORE O APPELLANTE, VALORE DELLA DOMANDA (migliaia di lire), CONVENUTO O APPELLATO (Persona fisica, Persona giuridica, Impresa, Amministrazione, Combinazioni di casi), Totale. Sub-section: B -- SUCCESSIONI (34 a 48)

Segue Tav. 81 — Procedimenti di cognizione esauriti con sentenza definitiva, secondo la qualità delle parti, l'istituto giuridico ed il valore della domanda dell'attore

Importo in migliaia di lire

GRADO DI APPELLO

Table with columns: ATTORE O APPELLANTE, VALORE DELLA DOMANDA (migliaia di lire), CONVENUTO O APPELLATO (Persona fisica, Persona giuridica, Impresa, Amministrazione, Combinazioni di casi), Totale. Sub-section: C -- PROPRIETA (49 a 89)

Segue Tav. 81 - Procedimenti di cognizione esauriti con sentenza definitiva, secondo la qualità delle parti, l'istituto giuridico ed il valore della domanda dell'attore

Importo in migliaia di lire

GRADO DI APPELLO

Table with columns: ATTORE O APPELLANTE, VALORE DELLA DOMANDA (migliaia di lire), CONVENUTO O APPELLATO (Persona fisica, Persona giuridica o associazione, Impresa, Amministrazione o ente pubblico, Combinazioni di casi precedenti, Totale), and sub-columns for N. and Importo.

D - OBBLIGAZIONI (90 a 172)

Detailed data table for Obbligazioni (90 a 172), showing counts and values for various categories like Persona Fisica, Persona Giuridica o Assoc., Impresa, Amministr. o Ente Pubblico, and Combinaz. di casi precedenti.

Segue Tav. 81 - Procedimenti di cognizione esauriti con sentenza definitiva, secondo la qualità delle parti, l'istituto giuridico ed il valore della domanda dell'attore

Importo in migliaia di lire

GRADO DI APPELLO

Table with columns: ATTORE O APPELLANTE, VALORE DELLA DOMANDA (migliaia di lire), CONVENUTO O APPELLATO (Persona fisica, Persona giuridica o associazione, Impresa, Amministrazione o ente pubblico, Combinazioni di casi precedenti, Totale), and sub-columns for N. and Importo.

E - LAVORO (173 a 219)

Detailed data table for Lavoro (173 a 219), showing counts and values for various categories like Persona Fisica, Persona Giuridica o Assoc., Impresa, Amministr. o Ente Pubblico, and Combinaz. di casi precedenti.

Segue Tav. 81 - Procedimenti di cognizione esauriti con sentenza definitiva, secondo la qualità delle parti, l'istituto giuridico ed il valore della domanda dell'attore

Importo in migliaia di lire

GRADO DI APPELLO

Table with columns: ATTORE O APPELLANTE, VALORE DELLA DOMANDA (migliaia di lire), CONVENUTO O APPELLATO (Persona fisica, Persona giuridica o associazione, Impresa, Amministrazione o ente pubblico, Combinazioni di casi precedenti, Totale), and rows for various categories like PERSONA FISICA, PERSONA GIURIDICA O ASSOC., IMPRESA, AMMINISTR. O ENTE PUBBLICO, COMBINAZ. DI CASI PRECEDENTI, and TOTALE.

F - ALTRE MATERIE (220 a 243)

Segue Tav. 81 - Procedimenti di cognizione esauriti con sentenza definitiva, secondo la qualità delle parti, l'istituto giuridico ed il valore della domanda dell'attore

Importo in migliaia di lire

GRADO DI APPELLO

Table with columns: ATTORE O APPELLANTE, VALORE DELLA DOMANDA (migliaia di lire), CONVENUTO O APPELLATO (Persona fisica, Persona giuridica o associazione, Impresa, Amministrazione o ente pubblico, Combinazioni di casi precedenti, Totale), and rows for various categories like PERSONA FISICA, PERSONA GIURIDICA O ASSOC., IMPRESA, AMMINISTR. O ENTE PUBBLICO, COMBINAZ. DI CASI PRECEDENTI, and TOTALE.

G - TOTALE (1 a 243)

Tav. 82 — Procedimenti di cognizione esauriti senza sentenza, secondo l'istituto giuridico e i motivi di esaurimento

PRIMO GRADO

Table with 9 columns: N. d'ordine (a), ISTITUTI GIURIDICI, CANCEL-LAZIONE DAL RUOLO, Mancata compa-rizione dell'at-tore, Conciliazione, Rinuncia agli atti del giudizio, Inattività delle parti, Rimessa ad altra autorità, TOTALE. Rows include categories like Persone e famiglia, Successioni, Proprietà, Obbligazioni, Lavoro, etc.

(a) Cfr. Tav. 79 per i singoli numeri d'ordine.

Segue Tav. 82 — Procedimenti di cognizione esauriti senza sentenza, secondo l'istituto giuridico e i motivi di esaurimento

GRADO DI APPELLO

Table with 10 columns: N. d'ordine (a), ISTITUTI GIURIDICI, INAMMIS-SIBILITÀ O IMPROCE-DEBILITÀ DELL'AP-PELLO, CANCEL-LAZIONE DAL RUOLO, Mancata compa-rizione dell'at-tore, Conciliazione, Rinuncia agli atti del giudizio, Inattività delle parti, Rimessa ad altra autorità, TOTALE. Rows include categories like Persone e famiglia, Successioni, Proprietà, Obbligazioni, Lavoro, etc.

Segue Tav. 83 - Procedimenti di cognizione esauriti con sentenza definitiva,

Importo in GRADO DI

CLASSI DI VALORE

Table with columns: N. d'ordine (a), ISTITUTI GIURIDICI, Fino a 50.000 lire, 50.000-100.000, 100.000-250.000, 250.000-1.000.000, and a final column for totals. Rows include categories like Persone e famiglia, Successioni, Proprietà, Obbligazioni, and Lavoro.

secondo l'istituto giuridico ed il valore della domanda

migliaia di lire

APPELLO

DELLA DOMANDA

Table with columns: Numero dei procedimenti, Importo, and Totale procedimenti. It details the distribution of cases by value of the claim (1.000.000-5.000.000, 5.000.000-10.000.000, oltre 10.000.000 di lire) and includes a final column for the total number of cases.

Segue Tav. 84 - Procedimenti di cognizione esauriti con sentenza definitiva.

A - PRIMO

N. d'ordine	ISTITUTI GIURIDICI	CLASSI DI VALORE						DURATA MEDIA IN GIORNI
		1.000.000-5.000.000						
		DURATA DEI PROCEDIMENTI					DURATA MEDIA IN GIORNI	
fino a 6 mesi	6 mesi-1 anno	1-2 anni	2-3 anni	oltre 3 anni				
1 a 33	Persone e famiglia	1	12	18	7	11	764	
8 a 13	MATRIMONIO	---	4	6	2	1	713	
15 a 22	FILIAZIONE LEGITTIMA E ILLEGITTIMA	---	---	---	---	1	1.426	
29 a 32	PRESTAZIONE DI ALIMENTI	1	6	11	3	6	702	
1 a 7, 14, 23 a 28, 33	ALTRI ISTITUTI	---	2	1	2	3	972	
34 a 48	Successioni	2	2	12	7	27	1.611	
34 a 41	SUCCESSIONE LEGITTIMA E TESTAMENTARIA	1	2	7	2	2	611	
42 a 45	DIVISIONE DI EREDITA	1	---	4	3	24	2.123	
46 a 48	ALTRI ISTITUTI	---	---	1	2	1	1.003	
49 a 89	Proprietà	10	42	97	86	136	1.154	
49 a 55	PROPRIETA DI BENI IMMOBILI	5	7	31	33	78	1.398	
57, 58	PROPRIETA DI BENI MOBILI, FRUTTI PENDENTI E ALTRI DIRITTI	2	23	47	35	29	897	
60 a 64	ENFITEUSI	---	2	---	2	---	754	
65 a 69	USUFRUTTO, USO E ABUZZIONE	---	---	2	7	16	1.515	
70 a 75	SERVITU	1	9	9	9	6	887	
76 a 84	COMUNIONE E CONDOMINIO	2	---	4	---	5	1.238	
85 a 89	POSSESSO	---	1	---	---	---	---	
56, 59	ALTRI ISTITUTI	---	---	2	---	---	601	
90 a 172	Obbligazioni	456	1.216	2.904	2.372	3.631	988	
90 a 97	VENDITA DI IMMOBILI	16	38	---	38	85	903	
98 a 103	VENDITA DI AUTOVEICOLI	1	5	4	3	2	578	
104 a 109	VENDITA DI MOBILI, FRUTTI PENDENTI E ALTRI DIRITTI	202	551	945	594	777	822	
114 a 121	LOCAZIONE DI IMMOBILI URBANI	16	4	6	8	15	1.406	
122 a 128	AFFITTO DI FONDI RUSTICI	1	36	106	80	158	1.171	
129 a 133	APPALTO	6	20	34	23	33	972	
134 a 137	TRASPORTO (contratto)	2	9	9	5	15	1.097	
138, 139	MANDATO	---	5	3	5	6	1.124	
140, 141	COMMISSIONE	---	1	---	16	25	1.174	
143, 144	MEDIAZIONE	---	6	---	---	---	---	
147, 148	COMODATO	---	---	---	28	37	725	
149 a 151	MUTUO	17	45	78	41	46	790	
155 a 157	ASSICURAZIONE E RIASSICURAZIONE	9	28	82	41	46	904	
164 a 166	TITOLI DI CREDITO	41	148	327	170	263	865	
167 a 169	GESTIONE DI AFFARI, PAGAMENTO DELL'INDEBITO E ARRICCHIMENTO SENZA CAUSA	1	5	4	3	7	1.190	
170 a 172	RISARCIMENTO PER FATTO ILLECITO	123	239	1.032	1.240	2.000	946	
110 a 113, 142 a 145, 146, 152 a 154, 158 a 163	ALTRI ISTITUTI	21	46	116	67	110	946	
173 a 219	Lavoro	1.285	875	2.189	1.674	2.520	882	
173 a 180	LAVORO SUBORDINATO E AUTONOMO	1.104	551	1.181	1.166	1.998	915	
181 a 184	PREVIDENZA E ASSISTENZA OBBLIGATORIE	155	319	1.005	500	503	796	
186 a 202	CONTRORVENIE AGRARIE (mezzadria, colonia parziaria, soccida)	5	2	4	3	4	927	
207 a 210	SOCIETA COOPERATIVE E MUTUE ASSICURATRICI	1	3	4	4	13	1.284	
185, 203 a 206, 211 a 219	ALTRI ISTITUTI	---	1	5	1	2	733	
220 a 243	Altre materie	109	215	535	399	617	946	
TOTALE GENERALE		1.843	2.363	5.765	4.545	6.942	946	

secondo l'istituto giuridico, il valore della domanda e la durata del procedimento

GRADO

N. d'ordine	DELLA DOMANDA														
	5.000.000-10.000.000					Oltre 10.000.000 di lire					DURATA MEDIA IN GIORNI	N. d'ordine			
	DURATA DEI PROCEDIMENTI					DURATA DEI PROCEDIMENTI									
fino a 6 mesi	6-mesi-1 anno	1-2 anni	2-3 anni	oltre 3 anni	fino a 6 mesi	6-mesi-1 anno	1-2 anni	2-3 anni	oltre 3 anni						
1 a 33	2	---	2	---	1	630	2	2	3	2	4	853	1 a 33		
8 a 13	1	---	---	---	---	245	---	---	1	1	1	631	8 a 13		
15 a 22	---	---	---	---	---	---	---	---	1	1	---	819	15 a 22		
29 a 32	1	---	---	2	1	726	---	---	---	---	2	1.536	29 a 32		
1 a 7, 14, 23 a 28, 33	---	---	---	---	---	---	1	2	---	---	1	581	1 a 7, 14, 23 a 28, 33		
34 a 48	1	---	2	---	6	1.805	---	2	3	2	11	1.871	34 a 48		
34 a 41	---	---	1	---	2	1.187	---	1	---	---	---	234	34 a 41		
42 a 45	---	---	1	---	4	2.514	---	1	2	2	11	2.068	42 a 45		
46 a 48	1	---	---	---	---	111	---	---	1	---	---	373	46 a 48		
49 a 89	5	15	24	15	44	1.196	6	14	36	22	64	1.173	49 a 89		
49 a 55	3	9	13	11	24	1.148	4	8	25	13	49	1.193	49 a 55		
57, 58	1	4	7	2	5	966	2	2	3	3	7	999	57, 58		
60 a 64	---	---	---	---	---	---	---	---	---	---	---	---	---		
65 a 69	---	---	---	---	---	---	---	---	---	---	---	---	---		
70 a 75	1	1	4	2	7	1.150	2	1	2	2	6	1.984	60 a 64		
76 a 84	1	1	4	5	5	1.258	1	1	4	4	1	1.904	65 a 69		
85 a 89	1	1	---	---	2	2.361	---	1	3	---	---	428	70 a 75		
56, 59	---	---	---	---	---	---	---	---	---	---	---	---	36, 59		
90 a 172	86	189	535	534	888	1.102	74	198	542	553	1.087	1.187	90 a 172		
90 a 97	4	26	46	34	52	971	9	40	72	43	79	954	90 a 97		
98 a 103	---	---	---	---	1	2.143	---	1	1	1	1	730	98 a 103		
104 a 109	18	51	112	77	139	981	29	46	68	61	106	971	104 a 109		
114 a 121	---	2	11	6	6	1.108	2	5	5	2	9	831	114 a 121		
122 a 128	---	---	4	---	7	1.058	---	---	1	1	2	1.744	122 a 128		
129 a 133	3	8	15	17	39	1.261	1	12	29	16	65	1.305	129 a 133		
134 a 137	---	1	8	6	2	828	---	1	7	6	8	1.071	134 a 137		
138, 139	1	3	3	3	2	707	---	2	2	2	7	1.664	138, 139		
140, 141	---	---	---	---	---	---	---	---	---	---	---	---	---		
143, 144	1	---	1	4	2	823	---	1	1	3	9	1.339	140, 141		
147, 148	5	10	16	7	8	1.183	---	---	---	---	---	---	---		
149 a 151	4	7	10	11	11	853	3	9	22	16	13	913	143, 144		
155 a 157	8	31	52	25	47	887	3	22	49	28	49	765	147, 148		
164 a 166	---	---	---	---	---	---	---	---	---	---	---	---	---		
167 a 169	15	42	235	325	549	1.219	17	39	232	321	681	1.053	164 a 166		
170 a 172	---	---	2	---	---	---	---	2	3	3	3	1.124	167 a 169		
110 a 113, 142 a 145, 146, 152 a 154, 158 a 163	7	11	19	19	32	1.019	9	13	35	30	41	1.016	170 a 172		
173 a 219	232	127	292	266	428	904	222	158	374	261	420	896	110 a 113, 142 a 145, 146, 152 a 154, 158 a 163		
173 a 180	209	92	209	203	358	917	155	77	208	151	296	952	173 a 180		
181 a 184	22	35	79	59	67	843	65	78	157	102	104	760	181 a 184		
186 a 202	1	---	---	---	---	117	---	---	4	1	2	829	186 a 202		
207 a 210	---	---	1	2	2	1.620	---	3	5	7	10	1.265	207 a 210		
185, 203 a 206, 211 a 219	---	---	3	2	1	823	2	---	---	---	8	1.855	185, 203 a 206, 211 a 219		
220 a 243	49	64	170	87	194	823	109	114	272	173	324	903	220 a 243		
TOTALE GENERALE		353	397	1.023	904	1.571	1.019	413	488	1.230	1.013	1.910	1.050		

Segue Tav. 84 - Procedimenti di cognizione esauriti con sentenza definitiva,

A - PRIMO

Table with columns: N. d'ordine, ISTITUTI GIURIDICI, CLASSI DI VALORE (TOTALE, DURATA DEI PROCEDIMENTI, DURATA MEDIA IN GIORNI), and IN (DURATA DEI).

secondo l'istituto giuridico, il valore della domanda e la durata del procedimento

GRADO

Table with columns: DELLA DOMANDA (DETERMINABILE, PROCEDIMENTI, DURATA MEDIA IN GIORNI), TOTALE GENERALE (DURATA DEI PROCEDIMENTI, DURATA MEDIA IN GIORNI), and N. d'ordine.

Segue Tav. 84 - Procedimenti di cognizione esauriti con sentenza definitiva,

B - GRADO DI

secondo l'istituto giuridico, il valore della domanda e la durata del procedimento

APPELLO

N. d'ordine (a)	ISTITUTI GIURIDICI	CLASSI DI VALORE										
		Fino a 50.000 lire					50.000-100.000					
		DURATA DEI PROCEDIMENTI					DURATA MEDIA IN GIORNI	DURATA DEI PROCEDIMENTI				
		fino a 6 mesi	6 mesi-1 anno	1-2 anni	2-3 anni	oltre 3 anni		fino a 6 mesi	6 mesi-1 anno	1-2 anni	2-3 anni	oltre 3 anni
1 a 33	Persone e famiglia	7	5	1	3	679	7	13			2	
8 a 13 15 a 22 29 a 32	MATRIMONIO FILIAZIONE LEGITTIMA E ILLEGITTIMA PRESTAZIONE DI ALIMENTI				1	2.240			1		1	
1 a 7, 14, 23 a 28, 33	ALTRI ISTITUTI			1	2	1.287						
34 a 48	Successioni							1				
34 a 41 42 a 45	SUCCESSIONE LEGITTIMA E TESTAMENTARIA DIVISIONE DI EREDITÀ							1				
46 a 48	ALTRI ISTITUTI											
49 a 89	Proprietà	2	4	11	3	677	3	3	9	2	5	
49 a 55 57, 58	PROPRIETÀ DI BENI IMMOBILI PROPRIETÀ DI BENI MOBILI, FRUTTI PENDENTI E ALTRI DIRITTI			3		913					1	
60 a 64 65 a 69 70 a 75 76 a 84 85 a 89	ENFITEUSI USUFRUTTO, USO E ABITAZIONE SERVITÙ COMUNIONE E CONDOMINIO POSSESSO	1	1	3	1	488	2	3	4	1	3	
56, 59	ALTRI ISTITUTI					304						
90 a 172	Obbligazioni	10	37	80	21	652	34	128	208	63	35	
90 a 97 98 a 103 104 a 109	VENDITA DI IMMOBILI VENDITA DI AUTOVEICOLI VENDITA DI MOBILI, FRUTTI PENDENTI E ALTRI DIRITTI		1	1	1	674		1		1		
114 a 121 122 a 128 129 a 133 134 a 137 138, 139 140, 141 143, 144 147, 148 149 a 151 155 a 157 164 a 166 167 a 169	LOCAZIONE DI IMMOBILI URBANI AFFITTO DI FONDI RUSTICI APPALTO TRASPORTO (contratto) MANDATO COMMISSIONE MEDIAZIONE COMODATO MUTUO ASSICURAZIONE E RIASSICURAZIONE TITOLI DI CREDITO GESTIONE DI AFFARI, PAGAMENTO DELL'INDEBITO E ARRICCHIMENTO SENZA CAUSA RISARCIMENTO PER FATTO ILLECITO	6	18	8	6	774	15	30	49	19	11	
170 a 172 110 a 113 142 a 145 146 152 a 154 158 a 163	ALTRI ISTITUTI					513						
173 a 219	Lavoro	42	32	33	21	504	35	28	38	22	17	
173 a 180 181 a 184	LAVORO SUBORDINATO E AUTONOMO PREVIDENZA E ASSISTENZA OBBLIGATORIE CONTROVERSIE AGRARIE (mezzadria, colonia parziaria, soccida)	36	24	17	16	495	28	21	28	18	15	
186 a 202 207 a 210	SOCIETÀ COOPERATIVE E MUTUE ASSICURATRICI					51						
185 203 a 206 211 a 219	ALTRI ISTITUTI											
220 a 243	Altre materie	4	5	14	6	626	5	5	11	6	4	
	TOTALE GENERALE	58	85	123	52	504	77	172	279	93	63	

(a) Cfr. Tav. 79 per i singoli numeri d'ordine.

N. d'ordine	ISTITUTI GIURIDICI	DELLA DOMANDA											
		100.000-250.000					250.000-1.000.000						
		DURATA DEI PROCEDIMENTI					DURATA MEDIA IN GIORNI	DURATA DEI PROCEDIMENTI					DURATA MEDIA IN GIORNI
		fino a 6 mesi	6 mesi-1 anno	1-2 anni	2-3 anni	oltre 3 anni		fino a 6 mesi	6 mesi-1 anno	1-2 anni	2-3 anni	oltre 3 anni	
1 a 33	Persone e famiglia	8	11	2		441	4	8	20	3	3	555	1 a 33
8 a 13 15 a 22 29 a 32	MATRIMONIO FILIAZIONE LEGITTIMA E ILLEGITTIMA PRESTAZIONE DI ALIMENTI					581		5	11	2	3	639	8 a 13 15 a 22 29 a 32
1 a 7, 14, 23 a 28, 33	ALTRI ISTITUTI					418		4	2	8		406	1 a 7, 14, 23 a 28, 33
34 a 48	Successioni					755			6	1	1	646	34 a 48
34 a 41 42 a 45	SUCCESSIONE LEGITTIMA E TESTAMENTARIA DIVISIONE DI EREDITÀ					755			3			469	34 a 41 42 a 45
46 a 48	ALTRI ISTITUTI										1	1.139	46 a 48
49 a 89	Proprietà	3	17	36	7	563	12	24	52	20	24	695	49 a 89
49 a 55 57, 58	PROPRIETÀ DI BENI IMMOBILI PROPRIETÀ DI BENI MOBILI, FRUTTI PENDENTI E ALTRI DIRITTI					555		3	7	13	4	760	49 a 55 57, 58
60 a 64 65 a 69 70 a 75 76 a 84 85 a 89	ENFITEUSI USUFRUTTO, USO E ABITAZIONE SERVITÙ COMUNIONE E CONDOMINIO POSSESSO	1	4	14	4	349	6	9	18	6	13	751	60 a 64 65 a 69 70 a 75 76 a 84 85 a 89
56, 59	ALTRI ISTITUTI					375		1	3	12	5	491	56, 59
90 a 172	Obbligazioni	62	325	571	137	548	115	618	1.078	340	198	575	90 a 172
90 a 97 98 a 103 104 a 109	VENDITA DI IMMOBILI VENDITA DI AUTOVEICOLI VENDITA DI MOBILI, FRUTTI PENDENTI E ALTRI DIRITTI					462		8	19	11	5	632	90 a 97 98 a 103
114 a 121 122 a 128 129 a 133 134 a 137 138, 139 140, 141 143, 144 147, 148 149 a 151 155 a 157 164 a 166 167 a 169	LOCAZIONE DI IMMOBILI URBANI AFFITTO DI FONDI RUSTICI APPALTO TRASPORTO (contratto) MANDATO COMMISSIONE MEDIAZIONE COMODATO MUTUO ASSICURAZIONE E RIASSICURAZIONE TITOLI DI CREDITO GESTIONE DI AFFARI, PAGAMENTO DELL'INDEBITO E ARRICCHIMENTO SENZA CAUSA RISARCIMENTO PER FATTO ILLECITO	23	117	182	38	531	34	183	351	108	51	555	114 a 121 122 a 128 129 a 133 134 a 137 138, 139 140, 141 143, 144 147, 148 149 a 151 155 a 157 164 a 166 167 a 169
170 a 172 110 a 113 142 a 145 146 152 a 154 158 a 163	ALTRI ISTITUTI					714		1	1			354	170 a 172 110 a 113 142 a 145 146 152 a 154 158 a 163
173 a 219	Lavoro	180	102	170	86	497	418	330	622	297	189	549	173 a 219
173 a 180 181 a 184	LAVORO SUBORDINATO E AUTONOMO PREVIDENZA E ASSISTENZA OBBLIGATORIE CONTROVERSIE AGRARIE (mezzadria, colonia parziaria, soccida)	118	85	149	78	514	363	281	520	269	144	535	173 a 180 181 a 184
186 a 202 207 a 210	SOCIETÀ COOPERATIVE E MUTUE ASSICURATRICI					423		47	93	27	43	628	186 a 202 207 a 210
185 203 a 206 211 a 219	ALTRI ISTITUTI					1.322		2	5	1	1	590	185 203 a 206 211 a 219
220 a 243	Altre materie	8	20	49	10	586	17	61	184	65	38	626	220 a 243
	TOTALE GENERALE	253	472	837	243	531	566	1.041	1.960	726	451	572	

Segue Tav. 84 - Procedimenti di cognizione esauriti con sentenza definitiva.

B - GRADO DI

N. d'ordine	ISTITUTI GIURIDICI	CLASSI DI VALORE					DURATA MEDIA IN GIORNI
		1.000.000-5.000.000					
		DURATA DEI PROCEDIMENTI					
fino a 6 mesi	6 mesi-1 anno	1-2 anni	2-3 anni	oltre 3 anni			
1 a 33	Persone e famiglia	4	8	24	7	8	641
8 a 13	MATRIMONIO	3	4	16	5	8	705
15 a 22	FILIAZIONE LEGITTIMA E ILLEGITTIMA	1	4	7	2		487
29 a 32	PRESTAZIONE DI ALIMENTI			1			474
1 a 7, 14, 23 a 28, 33	ALTRI ISTITUTI						
34 a 48	Successioni		4	10	1	3	704
34 a 41	SUCCESSIONE LEGITTIMA E TESTAMENTARIA		2	6		1	581
42 a 45	DIVISIONE DI EREDITA		2	3		2	865
46 a 48	ALTRI ISTITUTI			1	1		693
49 a 89	Proprietà	2	9	44	23	23	838
49 a 55	PROPRIETA DI BENI IMMOBILI	1	7	17	13	12	866
57, 58	PROPRIETA DI BENI MOBILI, FRUTTI PENDENTI E ALTRI DIRITTI	1	1	6	3	4	985
60 a 64	EMFITEUSI			2			458
65 a 69	USUFRUTTO, USO E ABITAZIONE			8	5	4	770
70 a 75	SERVITU		1	6	2	1	698
76 a 84	COMUNIONE E CONDOMINIO			3		2	791
85 a 89	POSSESSO						
56, 59	ALTRI ISTITUTI						
90 a 172	Obbligazioni	88	428	1.318	363	240	621
90 a 97	VENDITA DI IMMOBILI	7	21	54	16	17	675
98 a 103	VENDITA DI AUTOVEICOLI			2	3		700
104 a 109	VENDITA DI MOBILI, FRUTTI PENDENTI E ALTRI DIRITTI	21	94	329	67	32	598
114 a 121	LOCAZIONE DI IMMOBILI URBANI	1	9	47	4	6	593
122 a 128	AFFITTO DI FONDI RUSTICI	3	6	12	8	4	665
129 a 135	APPALTO	10	34	84	26	19	605
134 a 137	TRASPORTO (contratto)	1	4	22	3	4	649
138, 139	MANDATO		3	14	4	2	603
140, 141	COMMISSIONE		2	33	1	3	613
143, 144	MEDIAZIONE			1	1		564
147, 148	COMODATO			1	7	2	778
149 a 151	MUTUO	2	17	23	8	7	641
155 a 157	ASSICURAZIONE E RIASSICURAZIONE	2	2	31	8	2	586
164 a 166	TITOLI DI CREDITO	4	26	48	8	14	690
167 a 169	GESTIONE DI AFFARI, PAGAMENTO DELL'INDEBITO E ARRICCHIMENTO SENZA CAUSA			2	2	3	800
170 a 172	RISARCIMENTO PER FATTO ILLECITO	30	182	559	170	93	619
110 a 113, 142 a 145, 146, 152 a 154, 158 a 163	ALTRI ISTITUTI	7	24	55	22	16	689
173 a 219	Lavoro	356	293	529	239	174	544
173 a 180	LAVORO SUBORDINATO E AUTONOMO	304	255	439	186	125	519
181 a 184	PREVIDENZA E ASSISTENZA OBBLIGATORIE	52	33	75	50	45	653
186 a 202	CONTROVERSIE AGRARIE (mezzadria, colonia parziaria, soccida)		1	1	1		570
207 a 210	SOCIETA COOPERATIVE E MUTUE ASSICURATRICI			6	1	4	1.084
185, 203 a 206, 211 a 219	ALTRI ISTITUTI		4	8	1		490
220 a 243	Altre materie	15	83	302	81	56	625
	TOTALE GENERALE	465	823	2.227	714	504	601

secondo l'istituto giuridico, il valore della domanda e la durata del procedimento

APPELLO

N. d'ordine	DELLA DOMANDA														
	5.000.000-10.000.000					Oltre 10.000.000 di lire					DURATA MEDIA IN GIORNI	N. d'ordine			
	DURATA DEI PROCEDIMENTI					DURATA DEI PROCEDIMENTI									
fino a 6 mesi	6-me-si-1 anno	1-2 anni	2-3 anni	oltre 3 anni	fino a 6 mesi	6-me-si-1 anno	1-2 anni	2-3 anni	oltre 3 anni						
		5	10	5	1	591	2	5	10	2	5	794	1 a 33		
		5	8	4	1	581		3	9	2	4	830	8 a 13		
			1			623	1	1				249	15 a 22		
				1	1	671	1	1	1			360	29 a 32		
											1	1.329	1 a 7, 14, 23 a 28, 33		
	1	3	6	3	3	754		2	12	2	12	404	34 a 48		
	1	2		1		446			6	1	3	1.126	34 a 41		
		1	5	2	3	874		1	5	1	9	1.702	42 a 45		
			1			670		1	1			418	46 a 48		
	1	6	14	4	5	692	3	12	50	8	16	708	49 a 89		
		4	13	4	2	634	3	10	37	7	9	669	49 a 55		
			1			539			3	1	1	776	57, 58		
									2			459	60 a 64		
					1	2.271							65 a 69		
		1			2	557			3		2	852	70 a 75		
						161			3			547	76 a 84		
		1				331		1	1		3	1.300	85 a 89		
								1	1			402	56, 59		
	16	139	372	110	76	639	41	192	509	119	111	652	90 a 172		
	4	11	20	12	10	743	1	25	54	13	20	767	90 a 97		
		1				321					1	1.443	98 a 103		
	2	15	63	13	11	675	5	24	65	13	10	565	104 a 109		
	1	2	11	4		579		4	13	2	4	817	114 a 121		
		2	7	2	4	753	9	3	7		1	699	122 a 128		
		8	24	9	6	688	4	9	27	7	12	776	129 a 133		
			1	1		591		3	3	1		428	134 a 137		
			2	2	2	885		3	3	1	1	633	138, 139		
			1			715		2	2			489	140, 141		
			3	2	1	705		1	2	2	2	881	143, 144		
													147, 148		
			5	2	2	767	1	4	7	4	2	638	149 a 151		
		8	13	3		497	1	6	19	2	3	619	153 a 157		
	1	11	7	3	7	703	2	6	16	4	5	629	164 a 166		
			1	1		678		4			1	862	167 a 169		
	6	70	189	54	30	610	17	89	255	61	37	599	170 a 172		
	2	10	23	4	3	551	1	11	36	9	12	789	110 a 113, 142 a 145, 146, 152 a 154, 158 a 163		
	87	69	115	39	31	518	125	86	117	46	37	492	173 a 219		
	75	56	89	31	27	525	77	64	73	28	22	471	173 a 180		
	9	13	20	7	2	469	46	20	29	14	12	487	181 a 184		
	1		1			226		1	2	1	1	954	186 a 202		
	1		3	1	1	629	2	1	8	4	1	621	207 a 210		
	1		2		1	607			5	1	1	717	185, 203 a 206, 211 a 219		
	1	33	109	23	14	618	5	66	200	56	36	631	220 a 243		
	106	255	626	184	130	606	176	363	898	235	216	628			

Segue Tav. 84 - Procedimenti di cognizione esauriti con sentenza definitiva,

B - GRADO DI

secondo l'istituto giuridico, il valore della domanda e la durata del procedimento

APPELLO

N. d'ordine	ISTITUTI GIURIDICI	CLASSI DI VALORE								
		TOTALE					IN			
		DURATA DEI PROCEDIMENTI					DURATA DEI			
		fino a 6 mesi	6 mesi-1 anno	1-2 anni	2-3 anni	oltre 3 anni	DURATA MEDIA IN GIORNI	fino a 6 mesi	6 mesi-1 anno	
1 a 33	Persone e famiglia	10	48	93	20	22	601	36	121	
8 a 13	MATRIMONIO	3	18	46	14	18	714	12	74	
15 a 22	FILIAZIONE LEGITTIMA E ILLEGITTIMA	1	1	---	---	---	249	5	12	
29 a 32	PRESTAZIONE DI ALIMENTI	6	28	43	4	1	437	4	24	
1 a 7, 14, 23 a 28, 33	ALTRI ISTITUTI	---	1	4	2	3	900	15	11	
34 a 48	Successioni	1	10	34	8	19	975	5	30	
34 a 41	SUCCESSIONE LEGITTIMA E TESTAMENTARIA	1	5	15	3	4	737	---	10	
42 a 45	DIVISIONE DI EREDITA	---	4	16	4	14	1.198	4	18	
46 a 48	ALTRI ISTITUTI	---	1	3	1	1	672	1	2	
49 a 89	Proprietà	26	75	216	67	81	706	95	416	
49 a 55	PROPRIETA DI BENI IMMOBILI	7	31	94	29	35	735	46	194	
57, 58	PROPRIETA DI BENI MOBILI, FRUTTI PENDENTI E ALTRI DIRITTI	11	18	49	16	20	701	5	27	
60 a 64	ENFITEUSI	---	---	4	---	4	805	---	---	
65 a 69	USUFRUTTO, USO E ABITAZIONE	---	---	---	---	---	2.271	---	4	
70 a 75	SERVITU	1	8	25	10	11	703	16	58	
76 a 84	COMUNIONE E CONDOMINIO	6	10	32	9	5	611	9	24	
85 a 89	POSSESSO	1	5	11	3	5	701	19	109	
56, 59	ALTRI ISTITUTI	---	3	1	---	---	357	---	---	
90 a 172	Obbligazioni	366	1.865	4.114	1.153	756	389	301	1.018	
90 a 97	VENDITA DI IMMOBILI	13	69	154	55	52	704	8	23	
98 a 103	VENDITA DI AUTOMOBILI	1	3	4	5	2	770	1	2	
104 a 109	VENDITA DI MOBILI, FRUTTI PENDENTI E ALTRI DIRITTI	160	469	1.037	266	166	573	22	104	
114 a 121	LOCAZIONE DI IMMOBILI URBANI	19	84	150	29	28	579	56	285	
122 a 128	AFFITTO DI FONDI RUSTICI	17	23	46	21	17	694	76	134	
129 a 133	APPALTO	18	107	214	61	57	632	5	20	
134 a 137	TRASPORTO (conifatto)	2	18	47	12	6	573	3	12	
138, 139	MANDATO	1	13	26	6	8	647	1	2	
140, 141	COMMISSIONE	2	2	16	2	---	491	---	5	
143, 144	MEDIAZIONE	1	14	66	10	7	585	---	5	
147, 148	COMORATO	---	---	1	2	---	713	---	4	
149 a 151	MUTUO	5	29	51	22	15	653	1	1	
155 a 157	ASSICURAZIONE E RIASSICURAZIONE	6	41	95	28	10	554	4	6	
164 a 166	TITOLI DI CREDITO	26	111	171	49	59	645	16	41	
167 a 169	GESTIONE DI AFFARI, PAGAMENTO DELL'INDEBITO E ARRICCHIMENTO SENZA CAUSA	---	9	7	6	2	714	4	1	
170 a 172	RISARCIMENTO PER FATTO ILLECITO	135	792	1.848	527	282	387	84	301	
110 a 113, 142 a 145, 146, 152 a 154, 158 a 163	ALTRI ISTITUTI	20	81	167	52	45	659	10	76	
173 a 219	Lavoro	1.243	940	1.624	752	522	533	4.257	2.823	
173 a 180	LAVORO SUBORDINATO E AUTONOMO	1.601	786	1.315	626	389	522	1.273	649	
181 a 184	PREVIDENZA E ASSISTENZA OBBLIGATORIE	234	144	262	115	121	969	2.956	2.128	
186 a 202	CONTROVERSIE AGRARIE (mezzadria, colonia parziaria, soccida)	4	3	9	3	3	646	23	33	
207 a 210	SOCIETA COOPERATIVE E MUTUE ASSICURATRICI	3	1	20	6	7	771	1	7	
185, 203 a 206, 211 a 219	ALTRI ISTITUTI	1	6	18	2	2	547	4	6	
220 a 243	Altre materie	55	273	869	247	161	622	110	177	
	TOTALE GENERALE	1.701	3.211	6.950	2.247	1.561	585	4.804	4.585	

DELLA DOMANDA											N. d'ordine
DETERMINABILE				TOTALE GENERALE							
PROCEDIMENTI			DURATA MEDIA IN GIORNI	DURATA DEI PROCEDIMENTI					DURATA MEDIA IN GIORNI		
1-2 anni	2-3 anni	oltre 3 anni		fino a 6 mesi	6 mesi-1 anno	1-2 anni	2-3 anni	oltre 3 anni			
278	64	43	555	46	169	371	84	65	567	1 a 33	
191	43	31	583	15	12	237	57	49	612	8 a 13	
22	7	3	546	6	13	22	7	3	535	15 a 22	
35	3	3	447	10	52	78	7	4	441	29 a 32	
30	11	6	529	15	12	34	13	9	574	1 a 7, 14, 23 a 28, 33	
56	31	39	876	6	40	90	39	48	907	34 a 48	
24	12	10	769	1	15	39	15	14	758	34 a 41	
25	16	27	979	4	22	41	20	41	1.044	42 a 45	
7	3	2	658	1	3	10	4	3	662	46 a 48	
967	374	402	725	121	491	1.183	441	483	722	49 a 89	
440	199	223	776	53	225	534	228	258	770	49 a 55	
54	15	17	607	16	45	103	31	37	653	57, 58	
---	2	6	1.382	---	---	4	2	10	1.094	60 a 64	
6	---	---	399	---	4	6	---	1	570	65 a 69	
202	70	82	747	17	66	227	80	93	742	70 a 75	
109	28	28	662	15	34	141	37	33	650	76 a 84	
156	60	45	619	20	114	167	63	50	624	85 a 89	
---	---	1	1.270	---	3	1	---	1	540	56, 59	
1.845	578	451	608	667	2.883	5.950	1.731	1.207	802	90 a 172	
117	46	39	740	21	92	271	101	91	719	90 a 97	
1	---	---	351	2	5	5	5	2	682	98 a 103	
182	65	39	600	122	373	1.239	331	205	577	104 a 109	
290	75	47	488	85	369	440	104	75	514	114 a 121	
171	28	54	531	93	157	217	49	71	566	122 a 128	
61	13	17	680	23	127	275	74	74	641	129 a 133	
22	8	2	512	5	30	69	20	8	551	134 a 137	
7	1	1	540	2	15	33	7	9	628	138, 139	
1	---	---	413	2	3	11	2	---	483	140, 141	
9	1	4	637	1	19	75	11	11	596	143, 144	
6	1	7	432	---	4	7	3	---	492	147, 148	
5	2	2	778	6	30	56	24	17	663	149 a 151	
18	4	4	621	10	47	113	32	14	565	155 a 157	
62	35	23	689	42	152	233	84	82	658	164 a 166	
3	1	2	722	4	10	10	7	4	716	167 a 169	
774	265	192	653	219	1.095	2.622	792	474	608	170 a 172	
116	33	25	634	30	157	283	85	70	649	110 a 113, 142 a 145, 146, 152 a 154, 158 a 163	
5.843	2.730	1.659	530	5.500	3.763	7.467	3.482	2.181	531	173 a 219	
1.059	298	207	419	2.274	1.435	2.374	924	596	475	173 a 180	
4.687	2.393	1.422	557	3.190	2.272	4.949	2.508	1.543	558	181 a 184	
34	16	14	547	27	36	43	19	17	562	186 a 202	
21	11	9	830	4	8	41	17	16	805	207 a 210	
42	12	7	625	5	12	60	14	9	603	185, 203 a 206, 211 a 219	
473	157	93	587	165	450	1.342	404	254	609	220 a 243	
9.462	3.934	2.687	565	6.505	7.796	16.412	6.181	4.248	573		

Segue Tav. 86 — Procedimenti di cognizione esauriti con sentenza definitiva, secondo

Importo in
B — SUCCESSIONI

Table with columns for DISTRETTI DI CORTE DI APPELLO and PROCEDIMENTI PER CLASSI DI VALORE (Fino a 50.000 lire, 50.000-100.000, 100.000-250.000, 250.000-1.000.000) and a PRIMO GRADO section.

Table with columns for DISTRETTI DI CORTE DI APPELLO and PROCEDIMENTI PER CLASSI DI VALORE, including a second GRADO DI APPELLO section.

categorie di istituti giuridici, valore della domanda e la durata media

migliaia di lire
(34 a 48)

Table with columns for DELLA DOMANDA E LA DURATA MEDIA (1.000.000-5.000.000, 5.000.000-10.000.000, oltre 10.000.000 di lire) and a Totale generale section.

Table with columns for DELLA DOMANDA E LA DURATA MEDIA, including a second APPELLO section.

Segue Tav. 86 - Procedimenti di cognizione esauriti con sentenza definitiva, secondo

Importo in C - PROPRIETA

Table with columns: DISTRETTI DI CORTE DI APPELLO, Finoa 50.000 lire, 50.000-100.000, 100.000-250.000, 250.000-1.000.000, and rows for various Italian cities and ITALIA.

PRIMO

Table with columns: DISTRETTI DI CORTE DI APPELLO, Finoa 50.000 lire, 50.000-100.000, 100.000-250.000, 250.000-1.000.000, and rows for various Italian cities and ITALIA.

GRADO DI

categorie di istituti giuridici, valore della domanda e la durata media

migliata di lire (49 a 89)

DELLA DOMANDA E LA DURATA MEDIA

Table with columns: 1.000.000-5.000.000, 5.000.000-10.000.000, oltre 10.000.000 di lire, Totale, Indeterminabile, Totale generale, and rows for various Italian cities and ITALIA.

GRADO

APPELLO

Table with columns: 1.000.000-5.000.000, 5.000.000-10.000.000, oltre 10.000.000 di lire, Totale, Indeterminabile, Totale generale, and rows for various Italian cities and ITALIA.

Segue Tav. 86 - Procedimenti di cognizione esauriti con sentenza definitiva, secondo

Importo in

D - OBBLIGAZIONI

Table with columns: DISTRETTI DI CORTE DI APPELLO, Fino a 50.000 lire, 50.000-100.000, 100.000-250.000, 250.000-1.000.000. Includes rows for various Italian cities and a total row for ITALIA.

PRIMO

Table with columns: DISTRETTI DI CORTE DI APPELLO, Fino a 50.000 lire, 50.000-100.000, 100.000-250.000, 250.000-1.000.000. Includes rows for various Italian cities and a total row for ITALIA.

GRADO DI

categorie di istituti giuridici, valore della domanda e la durata media

migliaia di lire

(90 a 172)

DELLA DOMANDA E LA DURATA MEDIA

Table with columns: 1.000.000-5.000.000, 5.000.000-10.000.000, oltre 10.000.000 di lire, Totale, Indeterminabile, Totale generale. Includes rows for various legal categories and a total row.

GRADO

Table with columns: 1.000.000-5.000.000, 5.000.000-10.000.000, oltre 10.000.000 di lire, Totale, Indeterminabile, Totale generale. Includes rows for various legal categories and a total row.

APPELLO

Segue Tav. 86 - Procedimenti di cognizione esauriti con sentenza definitiva, secondo

Importo in E - LAVORO

Table with columns: DISTRETTI DI CORTE DI APPELLO, Finesse 50.000 lire, 50.000-100.000, 100.000-250.000, 250.000-1.000.000, and ITALIA. Includes sub-section PRIMO.

Table with columns: DISTRETTI DI CORTE DI APPELLO, Finesse 50.000 lire, 50.000-100.000, 100.000-250.000, 250.000-1.000.000, and ITALIA. Includes sub-section GRADO DI APPELLO.

categorie di istituti giuridici, valore della domanda e la durata media

migliaia di lire (173 e 219)

Table with columns: DELLA DOMANDA E LA DURATA MEDIA, 1.000.000-5.000.000, 5.000.000-10.000.000, oltre 10.000.000 di lire, Totale, Indeterminabile, Totale generale. Includes sub-section GRADO.

Table with columns: DELLA DOMANDA E LA DURATA MEDIA, 1.000.000-5.000.000, 5.000.000-10.000.000, oltre 10.000.000 di lire, Totale, Indeterminabile, Totale generale. Includes sub-section APPELLO.

Segue Tav. 86 - Procedimenti di cognizione esauriti con sentenza definitiva, secondo

Importo in

F - ALTRE MATERIE

Table with columns: DISTRETTI DI CORTE DI APPELLO, Finca 50.000 lire, 50.000-100.000, 100.000-250.000, 250.000-1.000.000. Rows include Torino, Milano, Brescia, Trento, Venezia, Trieste, Genova, Bologna, Firenze, Perugia, Ancona, Roma, L'Aquila, Campobasso (sez.), Napoli, Salerno (sez.), Bari, Lecce, Potenza, Catanzaro, Reggio di Cal. (sez.), Palermo, Messina, Caltanissetta, Catania, Cagliari, ITALIA.

PRIMO

Table with columns: DISTRETTI DI CORTE DI APPELLO, Finca 50.000 lire, 50.000-100.000, 100.000-250.000, 250.000-1.000.000. Rows include Torino, Milano, Brescia, Trento, Venezia, Trieste, Genova, Bologna, Firenze, Perugia, Ancona, Roma, L'Aquila, Campobasso (sez.), Napoli, Salerno (sez.), Bari, Lecce, Potenza, Catanzaro, Reggio di Cal. (sez.), Palermo, Messina, Caltanissetta, Catania, Cagliari, ITALIA.

GRADO DI

categorie di istituti giuridici, valore della domanda e la durata media

migliaia di lire

(220 a 243)

Table with columns: DELLA DOMANDA E LA DURATA MEDIA, 1.000.000-5.000.000, 5.000.000-10.000.000, oltre 10.000.000 di lire, Totale, Indeterminabile, Totale generale. Rows include GRADO and APPELLO.

GRADO

APPELLO

Tav. 90 — Procedimenti esauriti di separazione personale, in rito contenzioso ed in rito consensuale, secondo le regioni di nascita dei coniugi

REGIONE DI NASCITA DEL MARITO	REGIONE DI NASCITA DELLA MOGLIE											
	Piemonte	Valle d'Aosta	Lombardia	Trentino-Alto Adige	Veneto	Friuli-Venezia Giulia	Liguria	Emilia-Romagna	Toscana	Umbria	Marche	Lazio
IN RITO CONTENZIOSO												
Piemonte	463	5	36	2	23	8	18	16	11	2	—	10
Valle d'Aosta	2	2	1	—	—	—	—	—	—	—	—	—
Lombardia	33	1	787	4	49	12	16	27	12	—	6	7
Trentino-Alto Adige	6	—	3	63	8	3	2	1	—	—	—	3
Veneto	33	1	21	13	407	30	7	12	6	—	1	5
Friuli-Venezia Giulia	8	—	13	—	15	130	—	2	1	—	1	2
Liguria	20	—	17	1	4	—	151	9	8	1	1	5
Emilia-Romagna	8	—	23	5	19	2	8	237	8	1	2	3
Toscana	8	—	11	1	9	3	10	12	222	3	3	6
Umbria	1	—	—	—	1	—	2	3	2	32	1	5
Marche	2	—	1	—	1	—	1	1	—	2	48	4
Lazio	7	—	10	—	6	6	3	8	14	6	6	469
Abruzzi	1	—	3	—	4	—	1	2	1	—	2	12
Molise	—	—	—	—	1	—	—	—	—	—	—	1
Campania	6	—	18	2	13	1	3	3	11	—	2	12
Puglia	18	—	33	4	16	4	9	6	4	2	1	23
Basilicata	1	—	2	—	1	—	1	—	2	—	1	4
Calabria	18	—	16	1	5	2	7	1	6	—	—	5
Sicilia	20	—	32	3	9	9	18	7	8	1	4	17
Sardegna	10	—	8	—	8	—	2	2	—	—	1	2
Non indicata	2	—	3	—	1	—	—	2	3	2	1	10
ITALIA	667	9	1.038	99	600	191	286	373	320	52	81	805
Estero	15	—	9	5	6	11	6	4	3	—	—	14
TOTALE	682	9	1.047	104	606	202	292	377	323	52	81	819

IN RITO CONSENSUALE

Piemonte	835	8	68	6	67	11	63	28	16	1	4	28
Valle d'Aosta	4	3	1	—	—	—	1	1	—	—	—	—
Lombardia	88	—	2.029	18	110	30	36	74	39	5	14	46
Trentino-Alto Adige	7	—	18	140	25	3	6	7	3	—	3	8
Veneto	75	3	87	22	861	35	15	41	23	7	4	22
Friuli-Venezia Giulia	4	2	19	5	36	317	5	8	7	—	2	10
Liguria	55	1	57	2	14	10	547	28	28	—	6	22
Emilia-Romagna	32	—	75	8	43	13	32	1.011	26	5	8	25
Toscana	20	—	34	3	16	8	37	34	676	8	7	41
Umbria	4	—	3	1	2	4	4	6	8	98	1	21
Marche	7	2	15	1	5	3	10	17	13	5	94	26
Lazio	26	—	60	5	29	8	27	38	53	18	32	1.466
Abruzzi	10	—	7	2	9	—	8	3	4	3	5	35
Molise	2	—	4	1	—	1	2	—	2	2	—	7
Campania	19	—	44	1	20	14	20	24	20	2	10	90
Puglia	34	1	63	7	24	14	17	15	17	8	5	40
Basilicata	7	—	5	1	4	—	2	1	—	—	2	7
Calabria	19	—	24	—	8	3	12	10	12	3	1	54
Sicilia	31	—	64	8	19	8	27	26	19	3	8	56
Sardegna	12	—	4	2	8	2	5	3	10	4	—	20
Non indicata	—	—	2	—	3	—	1	—	1	1	1	12
ITALIA	1.291	20	2.683	233	1.303	484	877	1.375	977	173	207	2.036
Estero	25	1	48	8	35	35	35	19	21	2	4	50
TOTALE	1.316	21	2.731	241	1.338	519	912	1.394	998	175	211	2.086

Segue Tav. 90 — Procedimenti esauriti di separazione personale, in rito contenzioso ed in rito consensuale, secondo le regioni di nascita dei coniugi

REGIONE DI NASCITA DEL MARITO	REGIONE DI NASCITA DELLA MOGLIE											
	Abruzzi	Molise	Campania	Puglia	Basilicata	Calabria	Sicilia	Sardegna	Non indicata	ITALIA	ESTERO	TOTALE
IN RITO CONTENZIOSO												
Piemonte	1	2	11	28	5	9	18	12	—	680	26	706
Valle d'Aosta	—	—	—	—	—	—	—	—	—	5	—	5
Lombardia	5	—	22	26	2	14	23	4	4	1.054	28	1.082
Trentino-Alto Adige	—	—	1	3	1	1	1	1	—	97	4	101
Veneto	—	—	5	12	1	4	8	2	—	548	27	575
Friuli-Venezia Giulia	—	—	1	4	1	1	1	2	—	183	22	207
Liguria	—	—	9	3	—	2	9	5	—	247	10	257
Emilia-Romagna	4	—	7	10	—	1	9	2	5	374	6	380
Toscana	3	—	8	1	—	4	2	2	1	309	12	321
Umbria	—	—	—	1	—	—	2	—	—	50	4	54
Marche	2	—	2	2	—	—	2	—	2	70	2	72
Lazio	8	—	14	11	—	9	19	10	4	610	25	635
Abruzzi	73	2	2	4	—	4	—	—	1	112	—	112
Molise	1	22	3	3	—	—	—	—	—	32	—	32
Campania	6	1	577	27	4	6	11	5	—	713	7	720
Puglia	5	1	24	486	13	6	25	4	14	700	12	712
Basilicata	1	—	4	7	54	4	8	1	—	91	2	93
Calabria	3	1	11	13	2	260	14	1	1	367	3	370
Sicilia	1	1	18	21	4	14	884	6	11	1.088	19	1.107
Sardegna	1	—	2	4	—	1	9	129	1	180	5	185
Non indicata	—	—	7	16	—	2	13	1	801	865	2	867
ITALIA	114	30	728	682	87	342	1.061	187	845	8.377	216	8.593
Estero	—	—	6	1	—	2	16	1	1	100	39	139
TOTALE	114	30	734	683	87	344	1.077	188	846	8.477	255	8.732

IN RITO CONSENSUALE

Piemonte	7	1	21	34	6	21	43	16	1	1.285	58	1.343
Valle d'Aosta	1	—	—	—	—	1	—	—	—	12	3	15
Lombardia	8	2	41	54	2	23	40	17	5	2.681	86	2.767
Trentino-Alto Adige	1	1	2	6	2	3	4	—	—	239	18	257
Veneto	5	1	14	24	4	5	13	14	4	1.279	59	1.338
Friuli-Venezia Giulia	1	—	7	11	1	3	4	3	—	445	54	499
Liguria	7	—	13	15	1	18	17	13	2	836	40	896
Emilia-Romagna	5	—	14	23	2	9	22	6	2	1.361	36	1.397
Toscana	7	4	19	12	3	6	15	10	6	966	41	1.007
Umbria	1	2	2	3	1	4	—	—	1	166	7	173
Marche	1	1	7	2	1	4	7	—	1	222	5	227
Lazio	42	6	59	38	4	35	31	30	11	2.018	107	2.125
Abruzzi	120	4	5	10	1	2	5	—	2	235	11	246
Molise	—	8	2	4	—	3	3	1	—	42	1	43
Campania	5	6	708	33	7	17	28	6	1	1.075	22	1.097
Puglia	3	2	40	641	16	19	20	11	2	999	21	1.020
Basilicata	4	1	4	13	40	3	7	—	1	102	6	108
Calabria	8	1	20	14	2	188	29	11	1	420	9	429
Sicilia	4	1	29	33	4	25	770	5	3	1.143	36	1.179
Sardegna	1	—	4	9	—	6	7	167	—	264	8	272
Non indicata	—	—	1	3	—	1	1	—	283	310	1	311
ITALIA	231	41	1.012	982	97	396	1.068	310	326	18.120	629	16.749
Estero	1	—	13	16	—	8	15	2	1	339	86	425
TOTALE	232	41	1.025	998	97	404	1.081	312	327	16.459	715	17.174

Tav. 91 - **Procedimenti esauriti di separazione personale, secondo le modalita di esaurimento ed alcuni caratteri del coniugi**

CARATTERI DEL MARITO	ESAURITI SENZA SENTENZA							ESAURITI CON SENTENZA					ESAURITI IN TOTALE
	Cancellazione dal ruolo	Manca comparizione dell'attore	Conciliazione	Rinuncia agli atti del giudizio	Improcedibilita o inammiss. appello	Omologazione	Non omologazione	Totale	Accogl. tot. o parz. della dom. dell'attore	Rigetto della domanda del- l'at- tore	Dichiaraz. d'in-competenza	Totale	

ETA (a)

Fino a 25	338	181	33	153	---	1.190	8	1.923	140	16	16	---	172	2.095
26-30	635	344	57	325	---	2.882	10	4.253	302	48	32	---	382	4.635
31-40	1.642	652	91	629	1	5.517	24	8.576	736	84	96	2	918	9.494
41-50	1.014	373	55	431	---	3.016	10	4.949	480	70	87	6	643	5.592
51-60	346	121	16	182	---	1.032	5	1.692	168	25	42	3	238	1.930
Oltre 60	157	60	3	62	---	360	3	645	60	7	13	2	84	729
Non indicata	538	341	36	277	---	1.60	3	1.355	54	14	8	---	76	1.431
TOTALE	4.690	2.072	291	2.029	1	14.247	63	23.393	1.940	264	296	13	2.513	25.906

ISTRUZIONE

Laurea	145	46	14	71	---	1.150	5	1.431	75	14	25	---	114	1.545
Diploma di scuola media	1.392	541	125	827	---	6.597	20	9.602	608	99	104	7	818	10.420
Licenza elementare	1.489	536	90	593	---	4.604	30	7.292	931	95	113	3	1.142	8.434
Priva di titolo di studio	257	98	10	76	---	318	1	760	77	13	15	---	105	865
Non indicata	1.407	751	62	502	1	1.578	7	4.308	249	43	39	3	334	4.642
TOTALE	4.690	2.072	291	2.029	1	14.247	63	23.393	1.940	264	296	13	2.513	25.906

ATTIVITA ECONOMICA E POSIZIONE NELLA PROFESSIONE

AGRICOLTURA	188	69	10	25	---	287	1	581	116	8	11	2	133	714
Imprenditore, dirigente, libero professionista	5	3	---	---	---	14	---	22	4	---	1	---	5	27
Lavoratore in proprio	16	6	1	---	---	18	---	41	4	---	---	---	4	45
Impiegato	75	20	4	14	---	113	---	226	33	2	7	1	45	269
Lavoratore dipendente	92	40	5	12	---	142	1	292	71	6	3	1	81	373
INDUSTRIA	1.584	785	133	889	---	5.465	21	8.875	889	113	108	3	1.112	9.987
Imprenditore, dirigente, libero professionista	71	26	8	27	---	365	2	499	30	7	7	---	44	543
Lavoratore in proprio	283	241	11	174	---	1.322	3	2.054	93	23	14	2	132	2.186
Impiegato	265	86	13	89	---	853	3	1.238	92	6	19	---	117	1.375
Lavoratore dipendente	1.025	430	81	599	---	2.916	13	5.064	673	77	68	1	819	5.883
ALTRE ATTIVITA	1.351	423	87	535	---	6.236	19	8.651	645	91	131	4	871	9.522
Imprenditore, dirigente, libero professionista	131	36	10	55	---	653	2	887	56	10	19	---	85	972
Lavoratore in proprio	612	189	32	204	---	2.917	12	3.965	272	42	41	3	378	4.323
Impiegato	324	115	21	113	---	1.368	---	1.941	152	20	31	1	204	2.145
Lavoratore dipendente	284	84	24	163	---	1.296	5	1.836	165	19	40	---	224	2.082
CONDIZIONE NON PROFESSIONALE O POSIZIONE NELLA PROFESSIONE NON INDICATA	1.567	797	61	579	1	2.259	22	5.286	265	52	46	4	397	5.683
TOTALE	4.690	2.072	291	2.029	1	14.247	63	23.393	1.940	264	296	13	2.513	25.906

(a) L'età è riferita alla data dell'iscrizione a ruolo del procedimento.

Segue Tav. 91 - **Procedimenti esauriti di separazione personale, secondo le modalita di esaurimento ed alcuni caratteri dei coniugi**

CARATTERI DELLA MOGLIE	ESAURITI SENZA SENTENZA							ESAURITI CON SENTENZA					ESAURITI IN TOTALE
	Cancellazione dal ruolo	Manca comparizione dell'attore	Conciliazione	Rinuncia agli atti del giudizio	Improcedibilita o inammiss. appello	Omologazione	Non omologazione	Totale	Accogl. tot. o parz. della dom. dell'attore	Rigetto della domanda del- l'at- tore	Dichiaraz. d'in-competenza	Totale	

ETA (a)

Fino a 25	789	396	71	359	---	2.800	12	4.427	371	43	38	---	452	4.879
26-30	810	389	53	374	---	3.311	15	4.952	356	47	38	---	441	5.393
31-40	1.494	549	82	585	---	4.909	16	7.635	631	85	112	4	832	8.467
41-50	767	279	39	311	---	2.176	11	3.383	393	56	53	5	507	4.090
51-60	222	80	9	96	1	670	4	1.082	110	17	34	3	164	1.246
Oltre 60	74	31	---	34	---	159	2	300	31	2	7	1	41	341
Non indicata	534	348	37	270	---	1.414	3	1.414	48	14	14	---	76	1.490
TOTALE	4.690	2.072	291	2.029	1	14.247	63	23.393	1.940	264	296	13	2.513	25.906

ISTRUZIONE

Laurea	47	17	4	27	---	562	1	658	30	6	7	---	43	701
Diploma di scuola media	1.199	491	114	748	---	6.265	24	8.841	490	73	87	5	635	9.496
Licenza elementare	1.698	657	90	629	---	5.140	31	8.245	921	106	119	3	1.149	9.394
Priva di titolo di studio	274	123	14	92	---	387	1	893	96	18	18	---	132	1.025
Non indicata	1.472	782	69	533	1	1.893	6	4.756	403	61	65	5	534	5.290
TOTALE	4.690	2.072	291	2.029	1	14.247	63	23.393	1.940	264	296	13	2.513	25.906

ATTIVITA ECONOMICA E POSIZIONE NELLA PROFESSIONE

AGRICOLTURA	36	7	2	5	---	44	1	95	20	1	1	---	22	117
Imprenditrice, dirigente, libera professionista	---	---	---	---	---	---	---	---	---	---	---	---	---	---
Lavoratrice in proprio	2	1	---	---	---	3	---	6	1	---	---	---	1	7
Impiegata	12	1	1	2	---	14	---	30	3	1	1	---	5	35
Lavoratrice dipendente	22	5	1	3	---	27	1	59	16	---	---	---	16	75
INDUSTRIA	497	230	62	448	---	2.193	4	3.434	362	36	21	---	369	3.803
Imprenditrice, dirigente, libera professionista	10	4	---	1	---	28	---	43	3	2	1	---	6	49
Lavoratrice in proprio	113	75	19	115	---	758	---	1.080	62	11	6	---	79	1.159
Impiegata	54	24	3	24	---	243	---	348	27	3	8	---	38	386
Lavoratrice dipendente	320	127	40	308	---	1.164	4	1.963	210	20	16	---	246	2.209
ALTRE ATTIVITA	560	173	44	294	---	3.008	14	5.051	377	49	49	---	475	5.528
Imprenditrice, dirigente, libera professionista	25	5	---	7	---	162	---	199	12	3	1	---	16	215
Lavoratrice in proprio	264	78	23	120	---	2.184	10	2.679	155	20	22	---	197	2.876
Impiegata	105	51	5	41	---	507	---	689	74	5	11	---	90	779
Lavoratrice dipendente	166	59	16	126	---	1.113	4	1.484	136	21	15	---	172	1.656
CONDIZIONE NON PROFESSIONALE O POSIZIONE NELLA PROFESSIONE NON INDICATA	3.597	1.662	181	1.282	1	8.044	44	14.813	1.241	178	215	13	1.647	16.460
TOTALE	4.690	2.072	291	2.029	1	14.247	63	23.393	1.940	264	296	13	2.513	25.906

(a) Cfr. nota a pag. precedente.

Tav. 92 — Procedimenti esauriti di separazione personale, secondo l'età dei coniugi (a)

ETA DEL MARITO	ETA DELLA MOGLIE							TOTALE
	fino a 25	26-30	31-40	41-50	51-60	oltre 60	non indicata	
Fino a 25	1.795	237	36	7	1	1	18	2.095
26-30	2.176	1.994	403	20	3	5	34	4.635
31-40	825	2.925	5.245	391	23	12	73	9.494
41-50	59	188	2.516	2.565	199	10	55	5.592
51-60	4	17	180	964	61	22	22	1.930
Oltre 60	4	6	25	110	331	248	5	729
Non indicata	16	26	62	33	7	4	1.283	1.431
TOTALE	4.879	5.383	8.467	4.090	1.246	341	1.490	25.906

(a) Cfr. nota (a) a Tav. 91, pag. 162.

Tav. 93 — Procedimenti esauriti di separazione personale, secondo l'istruzione dei coniugi

ISTRUZIONE DEL MARITO	ISTRUZIONE DELLA MOGLIE					TOTALE
	Laurea	Diploma di scuola media	Licenza elementare	Privo di titolo di studio	Non indicata	
Laurea	579	297	129	4	25	1.025
Diploma di scuola media	198	6.673	2.323	52	148	9.394
Licenza elementare	42	1.081	7.364	903	106	9.496
Privo di titolo di studio	—	11	210	459	21	701
Non indicata	46	372	403	127	4.342	5.290
TOTALE	885	8.434	10.420	1.545	4.642	25.906

Tav. 94 — Procedimenti esauriti di separazione personale, secondo la posizione nella professione dei coniugi

ATTIVITA ECONOMICA E POSIZIONE NELLA PROFESSIONE DEL MARITO	ATTIVITA ECONOMICA E POSIZIONE NELLA PROFESSIONE DELLA MOGLIE											TOTALE		
	AGRICOLTURA			INDUSTRIA			ALTRE ATTIVITÀ			Condizione non professionale o posizione nella professione non indicata				
	Imprenditrice, dirigente, libera professionista	Lavoratrice in proprio	Impiegata	Imprenditrice, dirigente, libera professionista	Lavoratrice in proprio	Impiegata	Imprenditrice, dirigente, libera professionista	Lavoratrice in proprio	Impiegata		Lavoratrice dipendente			
AGRICOLTURA	—	2	15	45	—	5	8	36	1	21	15	32	536	714
Imprenditore, dirigente, libero professionista	—	—	—	—	—	—	—	—	—	—	—	—	17	27
Lavoratore in proprio	—	2	—	1	—	2	—	4	—	6	—	—	30	45
Impiegato	—	—	14	4	—	4	8	1	9	9	10	208	269	373
Lavoratore dipendente	—	—	—	40	—	—	2	23	—	1	5	21	281	373
INDUSTRIA	—	2	11	25	32	770	233	1.680	40	757	287	803	5.337	8.987
Imprenditore, dirigente, libero professionista	—	—	—	—	29	30	12	11	7	93	7	7	347	543
Lavoratore in proprio	—	2	—	—	1	524	25	77	16	337	45	63	1.096	2.186
Impiegato	—	—	6	1	—	57	109	121	9	116	72	106	777	1.375
Lavoratore dipendente	—	—	5	24	1	159	87	1.481	8	211	163	627	3.117	5.883
ALTRE ATTIVITÀ	—	3	7	3	15	336	128	381	153	1.896	432	704	5.468	9.522
Imprenditore, dirigente, libero professionista	—	—	—	—	4	34	4	9	90	204	27	14	585	972
Lavoratore in proprio	—	1	—	—	8	158	43	81	39	1.341	96	155	2.398	4.323
Impiegato	—	—	—	—	83	41	131	12	209	259	136	1.270	2.145	3.423
Lavoratore dipendente	—	—	2	—	3	61	38	160	12	142	50	399	1.213	2.082
CONDIZIONE NON PROFESSIONALE O POSIZIONE NELLA PROFESSIONE NON INDICATA	—	—	2	2	2	48	21	102	21	202	45	117	5.121	5.683
TOTALE	—	7	35	75	49	1.150	386	2.209	215	2.876	779	1.656	16.460	25.906

Tav. 95 — Procedimenti esauriti di separazione personale, secondo il motivo, la durata della convivenza dei coniugi, il numero dei figli e il relativo affidamento

DURATA DELLA CONVIVENZA NUMERO DEI FIGLI AFFIDAMENTO DEI FIGLI	RITO CONTENZIOSO										Omologazioni	TOTALE		
	Per colpa del marito					Per colpa della moglie							Totale	
	adulterio	volontario abbandono	eccessi, sevizie, minacce e ingiurie gravi	condanna penale	altri motivi	adulterio	volontario abbandono	eccessi, sevizie, minacce e ingiurie gravi	condanna penale	altri motivi				Per colpa di entrambi
Meno di un anno	6	51	242	—	—	10	103	79	—	—	141	632	923	1.555
Da 1 a 3 anni	18	90	455	3	—	25	116	138	—	—	173	1.018	1.999	3.017
Da 4 a 5 anni	18	107	384	4	1	51	118	89	1	—	165	938	1.978	2.916
Da 6 a 10 anni	66	253	820	8	—	94	196	216	2	—	355	2.010	3.627	5.697
Da 11 a 15 anni	60	174	574	4	—	65	123	189	1	—	252	1.442	2.536	3.978
16 anni e oltre	87	283	894	7	1	69	133	239	1	—	358	2.072	3.073	5.147
Non indicato	5	32	97	—	—	8	30	21	—	1	426	620	109	729
NUMERO DEI FIGLI														
Nessuno	58	260	787	4	1	64	278	288	2	1	838	2.381	3.754	6.335
1 figlio	80	300	1.163	7	—	105	244	291	1	—	419	2.610	5.242	7.852
2 figli	67	272	922	6	—	94	185	228	—	—	367	2.141	3.667	5.808
3 figli	37	100	360	5	—	31	62	91	1	—	141	828	1.095	1.923
4 figli	11	42	120	2	1	18	29	35	1	—	50	309	317	626
5 figli	6	8	36	—	—	5	14	20	—	—	26	135	93	228
Oltre 5	1	8	38	2	—	5	7	18	—	—	29	128	79	207
AFFIDAMENTO DEI FIGLI														
Al padre	7	14	75	1	—	111	161	91	1	—	59	400	923	1.323
Alla madre	134	447	1.552	18	—	70	169	258	2	—	285	2.215	8.158	10.373
In parte al padre e alla madre	4	7	36	—	1	22	18	30	—	—	10	48	341	389
Ad istituti	2	5	15	—	—	4	9	12	—	—	6	41	95	136
Nessuno	113	517	1.768	7	1	115	462	580	2	1	1.510	6.028	4.730	10.758

Tav. 96 — Procedimenti esauriti di separazione personale in rito contenzioso, secondo il motivo, per regione di residenza dei coniugi

REGIONE DI RESIDENZA DEI CONIUGI	Per colpa del marito					Per colpa della moglie					Per colpa di entrambi	TOTALE
	adulterio	volontario abbandono	eccessi, sevizie, minacce e ingiurie gravi	condanna penale	altri motivi	adulterio	volontario abbandono	eccessi, sevizie, minacce e ingiurie gravi	condanna penale	altri motivi		
Piemonte	21	59	638	2	—	34	55	229	—	—	184	1.222
Valle d'Aosta	—	1	4	—	—	—	—	1	—	—	2	8
Lombardia	35	286	528	2	—	30	191	135	—	—	305	1.512
Trentino-Alto Adige	6	10	56	1	—	4	9	13	—	—	3	102
Veneto	17	47	217	—	—	14	26	47	—	—	39	407
Friuli-Venezia Giulia	5	15	86	—	—	5	11	27	—	—	87	236
Liguria	24	33	209	—	—	22	23	67	—	—	31	409
Emilia-Romagna	23	31	128	3	—	15	43	20	—	—	31	295
Toscana	25	38	110	3	—	28	25	21	—	—	44	294
Umbria	3	3	17	—	—	1	—	7	—	—	6	37
Marche	3	11	24	1	—	—	5	4	—	—	—	48
Lazio	26	135	330	4	—	38	71	65	—	—	67	736
Abruzzi	2	4	40	1	—	3	8	8	—	—	3	69
Molise	1	—	11	1	—	—	1	2	—	—	1	17
Campania	16	49	221	—	—	35	63	106	—	—	13	503
Puglia	3	33	111	1	—	9	29	36	1	—	147	372
Basilicata	—	2	14	—	—	1	8	7	—	—	2	34
Calabria	4	26	66	2	—	10	16	12	1	—	28	165
Sicilia	6	54	183	1	—	22	70	46	1	—	346	730
Sardegna	3	10	37	—	—	8	7	8	—	—	12	85
ITALIA	223	648	3.031	22	1	279	681	881	3	—	1.351	7.281
Estero	—	1	—	—	—	—	1	—	—	—	1	3
Residenze diverse	28	99	230	3	1	37	106	56	2	—	98	660
Non indicata	9	41	205	1	—	6	51	54	—	—	420	788
TOTALE	260	990	3.468	26	2	322	819	971	5	1	1.870	8.732

Tav. 97 — Procedimenti esauriti di scioglimento e cessazione degli effetti civili del matrimonio, per distretto di Corte d'appello

DISTRETTI DI CORTE DI APPELLO	ESAU- RITI SENZA SENTENZA						ESAU- RITI CON SENTENZA					ESAU- RITI IN TOTALE
	Conci- lia- zione	Man- cata compari- zione dell'at- tore	Rinun- cia agli atti del giudizio	Impro- movi- bilità o inam- missi- bilità del- l'azione	Totale	Durata media del procedi- mento in giorni (a)	Dichia- razione di in- compe- tenza	Sciogli- mento del matri- monio	Cessa- zione degli effetti civili	Totale	Durata media del procedi- mento in giorni (a)	
Torino	4	63	58	13	138	277	2	124	1.478	1.604	280	1.742
Milano	16	149	43	20	230	206	13	341	2.479	2.833	228	3.063
Brescia	2	9	9	2	22	286	—	58	359	417	240	439
Trento	1	11	8	2	22	170	—	46	165	211	185	233
Venezia	6	61	43	6	116	301	4	74	629	707	259	823
Trieste	2	38	23	7	70	303	—	87	527	614	198	684
Genova	—	31	43	6	80	255	3	143	1.013	1.159	233	1.239
Bologna	7	45	39	13	104	235	4	60	1.129	1.193	265	1.297
Firenze	5	37	13	16	71	245	7	83	817	907	313	978
Perugia	1	4	11	3	19	249	—	11	126	137	293	156
Ancona	1	1	5	2	9	351	1	11	114	126	366	135
Roma	13	136	66	48	263	220	5	327	2.155	2.487	253	2.750
L'Aquila	1	10	3	1	15	345	—	15	200	215	276	230
Campobasso (sez.)	—	2	2	—	8	235	—	7	54	61	254	69
Napoli	5	122	21	23	171	263	1	139	1.249	1.389	308	1.560
Salerno (sez.)	1	10	8	5	24	285	1	16	197	214	277	238
Bari	3	57	32	13	103	399	2	56	418	476	369	579
Lecce	—	17	16	8	41	394	—	22	454	476	379	517
Potenza	—	5	2	1	8	263	—	3	79	82	406	90
Catanzaro	—	21	29	9	59	461	—	51	336	387	278	446
Reggio di Calabria (sez.)	—	1	1	2	4	219	—	7	94	101	298	105
Palermo	15	27	62	5	109	305	1	47	615	663	388	772
Messina	—	8	2	8	18	349	—	58	273	331	300	349
Caltanissetta	2	3	2	1	8	226	1	11	51	63	329	71
Catania	3	55	18	12	88	268	3	39	797	839	329	927
Cagliari	1	18	11	2	32	372	—	19	227	246	394	278
ITALIA	87	945	572	228	1.832	274	48	1.855	16.035	17.938	273	19.770

(*) Compreso il grado di appello. — (a) La durata media è desunta dalla media aritmetica semplice dei valori esponenti la durata di ciascun procedimento.

Tav. 98 — Scioglimenti e cessazioni degli effetti civili del matrimonio, per regione di nascita dei coniugi

REGIONI DI NASCITA DEI MARITI	REGIONI DI NASCITA DELLE MOGLI											
	Piemonte	Valle d'Aosta	Lombardia	Trentino-Alto Adige	Veneto	Friuli-Venezia Giulia	Liguria	Emilia-Romagna	Toscana	Umbria	Marche	Lazio
Piemonte	714	7	74	3	65	9	36	18	12	3	7	15
Valle d'Aosta	2	17	—	—	4	1	2	4	—	—	—	1
Lombardia	70	3	1.408	22	82	31	46	82	35	5	9	41
Trentino-Alto Adige	5	—	10	103	12	—	4	2	3	1	—	5
Veneto	62	3	70	21	559	30	10	27	18	5	2	26
Friuli-Venezia Giulia	7	1	29	3	30	306	6	2	3	1	1	7
Liguria	53	—	45	1	12	9	385	24	24	2	5	14
Emilia-Romagna	29	1	69	6	26	10	15	952	22	3	10	26
Toscana	19	1	41	9	12	10	30	30	607	6	11	46
Umbria	3	—	5	2	—	1	3	3	5	102	5	19
Marche	3	—	11	1	9	5	8	7	8	5	101	31
Lazio	25	1	40	9	21	14	22	27	30	23	18	983
Abruzzi	8	—	10	—	3	1	1	9	7	3	11	24
Molise	—	—	1	—	2	—	2	1	1	1	—	4
Campania	18	—	36	4	15	14	22	18	21	8	6	64
Puglia	29	—	63	1	36	9	15	17	20	4	5	55
Basilicata	4	—	4	—	1	—	—	1	1	1	1	5
Calabria	8	1	22	1	7	9	10	7	11	1	3	22
Sicilia	33	—	55	4	21	8	33	19	38	4	8	59
Sardegna	5	—	13	1	4	6	4	4	15	1	—	15
Non indicate	3	—	6	1	1	1	1	—	5	—	—	1
ITALIA	1.100	35	2.012	192	922	474	655	1.254	884	179	203	1.463
Esteri	49	3	81	10	26	54	22	23	27	4	8	53
TOTALE	1.149	38	2.093	202	948	528	677	1.277	911	183	211	1.516

REGIONI DI NASCITA DEI MARITI	REGIONI DI NASCITA DELLE MOGLI											
	Abruzzi	Molise	Campania	Puglia	Basilicata	Calabria	Sicilia	Sardegna	Non indicate	Italia	Esteri	TOTALE
Piemonte	5	2	21	20	—	11	16	10	2	1.050	69	1.119
Valle d'Aosta	—	—	—	—	—	—	—	—	—	31	2	33
Lombardia	9	2	22	41	2	13	32	8	3	1.966	128	2.094
Trentino-Alto Adige	—	—	—	3	—	—	2	2	1	153	34	187
Veneto	1	2	10	13	1	7	6	3	3	879	63	942
Friuli-Venezia Giulia	3	—	2	8	—	2	11	3	—	425	94	519
Liguria	4	1	15	8	—	6	10	10	1	629	48	677
Emilia-Romagna	7	—	9	11	1	4	7	5	1	1.214	43	1.257
Toscana	7	2	15	10	1	6	9	7	4	883	56	939
Umbria	1	1	3	1	—	1	3	—	1	159	12	171
Marche	6	—	4	5	1	1	5	—	—	211	21	232
Lazio	27	4	48	38	4	19	22	15	6	1.396	109	1.505
Abruzzi	217	2	5	8	—	1	4	1	1	316	13	329
Molise	3	31	4	1	1	1	—	2	—	75	9	84
Campania	16	8	1.421	26	12	15	30	6	6	1.766	80	1.846
Puglia	11	7	39	994	17	15	25	11	24	1.397	59	1.456
Basilicata	—	—	16	17	83	2	5	1	2	144	12	156
Calabria	3	—	25	13	5	538	21	1	13	721	28	749
Sicilia	7	3	36	26	1	29	1.979	15	6	2.384	84	2.468
Sardegna	1	1	7	9	1	3	9	235	1	335	19	354
Non indicate	—	—	3	7	—	3	4	—	79	113	2	115
ITALIA	328	88	1.705	1.259	130	677	2.200	335	154	16.247	985	17.232
Esteri	10	2	28	14	1	6	36	7	—	464	194	658
TOTALE	338	90	1.733	1.273	131	683	2.236	342	154	16.711	1.179	17.890

Tav. 99 — Scioglimenti e cessazioni degli effetti civili del matrimonio, secondo il motivo e per regione di residenza dei coniugi

REGIONI DI RESIDENZA	SEPARAZIONE GIUDIZIALE		SEPARAZIONE DI FATTO	SEPARAZIONE CONSENSUALE	ALTRI MOTIVI (a)	TOTALE
	Per colpa del marito	Per colpa della moglie				
RESIDENTI NELLA STESSA REGIONE						
Piemonte	72	45	476	439	7	1.039
Valle d'Aosta	2	2	7	11	4	26
Lombardia	123	56	1.221	894	48	2.342
Trentino-Alto Adige	6	5	64	30	13	118
Veneto	30	18	248	163	15	474
Friuli-Venezia Giulia	38	32	190	175	8	443
Liguria	27	17	333	291	11	679
Emilia-Romagna	80	19	397	404	8	908
Toscana	35	25	279	311	10	660
Umbria	4	3	38	35	1	81
Marche	2	4	45	25	3	79
Lazio	85	78	1.192	567	35	1.957
Abruzzi	5	6	94	32	—	137
Molise	—	1	23	2	7	33
Campania	37	37	991	147	18	1.230
Puglia	42	31	417	132	6	628
Basilicata	2	3	33	8	5	51
Calabria	14	11	249	60	5	339
Sicilia	45	76	1.001	288	8	1.418
Sardegna	6	16	128	21	2	173
ITALIA	655	485	7.426	4.035	214	12.815
Residenti in regioni diverse (b)	223	219	2.982	1.146	313	4.883
Residenti all'estero	9	6	42	11	49	117
Residenza non indicata	3	3	42	20	7	75
TOTALE	890	713	10.492	5.212	583	17.890

(a) Sono compresi gli annullamenti di matrimonio ottenuti all'estero, le assoluzioni dai delitti e le condanne penali. — (b) Sono compresi anche i casi di coniugi residenti uno in Italia e l'altro all'estero.

Tav. 100 — Scioglimenti e cessazioni degli effetti civili del matrimonio, secondo l'età dei coniugi

ETA DEI MARITI	ETÀ DELLE MOGLI							TOTALE
	fino a 25	26-30	31-40	41-50	51-60	oltre 60	non indicata	
Fino a 25	210	44	13	15	3	2	4	291
26-30	472	534	132	14	3	2	20	1.177
31-40	269	1.242	2.868	332	30	6	57	4.804
41-50	22	113	1.880	3.124	327	25	82	5.573
51-60	9	9	121	1.636	1.744	184	82	3.785
Oltre 60	1	4	25	178	689	586	65	1.548
Non indicata	5	14	43	56	55	134	405	712
TOTALE	988	1.960	5.082	5.355	2.851	939	715	17.890

Tav. 101 — Scioglimenti e cessazioni degli effetti civili del matrimonio, secondo la posizione nella professione dei coniugi

POSIZIONE NELLA PROFESSIONE DEI MARITI	POSIZIONE NELLA PROFESSIONE DELLE MOGLI					TOTALE
	Imprenditrice o libera professionista	Lavoratrice in proprio o coadiuvante	Dirigente o impiegata	Operaio o assimilata	Condizione non professionale e non indicata (a)	
Imprenditore o libero professionista	72	35	211	48	723	1.089
Lavoratore in proprio o coadiuvante	23	362	277	335	1.666	2.663
Dirigente o impiegato	36	169	1.159	206	1.879	3.449
Operaio o assimilato	27	326	313	1.622	4.067	6.355
Condizione non professionale e non indicata (b)	22	105	165	297	3.745	4.334
TOTALE	180	997	2.125	2.508	12.080	17.890

(a) Nella condizione non professionale sono comprese le casalinghe, le persone ritirate dal lavoro, gli studenti, ecc.


Tav. 102 — Scioglimenti e cessazioni degli effetti civili del matrimonio, per regione di residenza dei coniugi ed affidamento dei figli

REGIONI DI RESIDENZA	AFFIDAMENTO DEI FIGLI LEGITIMI (NATI DALL'ATTUALE MATRIMONIO O DA MATRIMONIO PRECEDENTE), LEGITTIMATI E ADOTTIVI										MATRIMONI PER I QUALI È STATO DECISO L'AFFIDAMENTO
	Al padre		Alla madre		Alternativamente al padre e alla madre		Ad altri		Numero complessivo dei figli		
	M	F	M	F	M	F	M	F	M	F	
REGIONI DI RESIDENZA											
Residenti nella stessa regione:											
Piemonte	57	42	232	197	4	3	1	1	294	243	376
Valle d'Aosta	13	3	18	11	—	—	—	—	31	14	29
Lombardia	152	105	607	601	4	3	12	6	775	715	982
Trentino-Alto Adige	15	8	39	51	1	—	—	—	55	59	66
Veneto	29	11	124	115	3	—	3	1	159	127	198
Friuli-Venezia Giulia	13	14	95	88	—	—	1	1	109	103	161
Liguria	49	32	170	145	1	2	1	2	221	181	277
Emilia-Romagna	29	26	141	163	—	1	—	1	170	191	256
Toscana	33	22	167	138	—	—	1	2	201	162	252
Umbria	2	3	10	11	—	2	—	—	12	16	21
Marche	2	3	17	25	2	1	—	—	21	29	34
Lazio	108	82	432	434	—	3	6	9	546	528	682
Abruzzi	5	4	40	33	1	—	1	3	47	40	50
Molise	1	—	5	3	—	—	—	—	6	3	5
Campania	101	55	341	353	1	1	3	4	446	413	418
Puglia	44	36	176	188	1	2	6	3	227	229	248
Basilicata	11	5	10	9	—	—	—	—	21	14	19
Calabria	5	8	56	37	1	2	—	—	62	47	59
Sicilia	102	77	304	300	1	1	4	10	411	388	417
Sardegna	15	14	37	49	—	—	—	—	52	63	91
ITALIA	788	550	3.021	2.951	20	21	39	43	3.886	3.565	4.601
Residenti in regioni diverse (a)	319	191	1.053	1.018	8	5	25	15	1.405	1.229	1.601
Residenti all'estero	9	9	26	25	—	—	—	—	35	34	35
Residenza non indicata	7	6	17	17	—	—	—	—	24	23	23
TOTALE	1.121	756	4.117	4.011	28	26	64	58	5.330	4.851	6.200

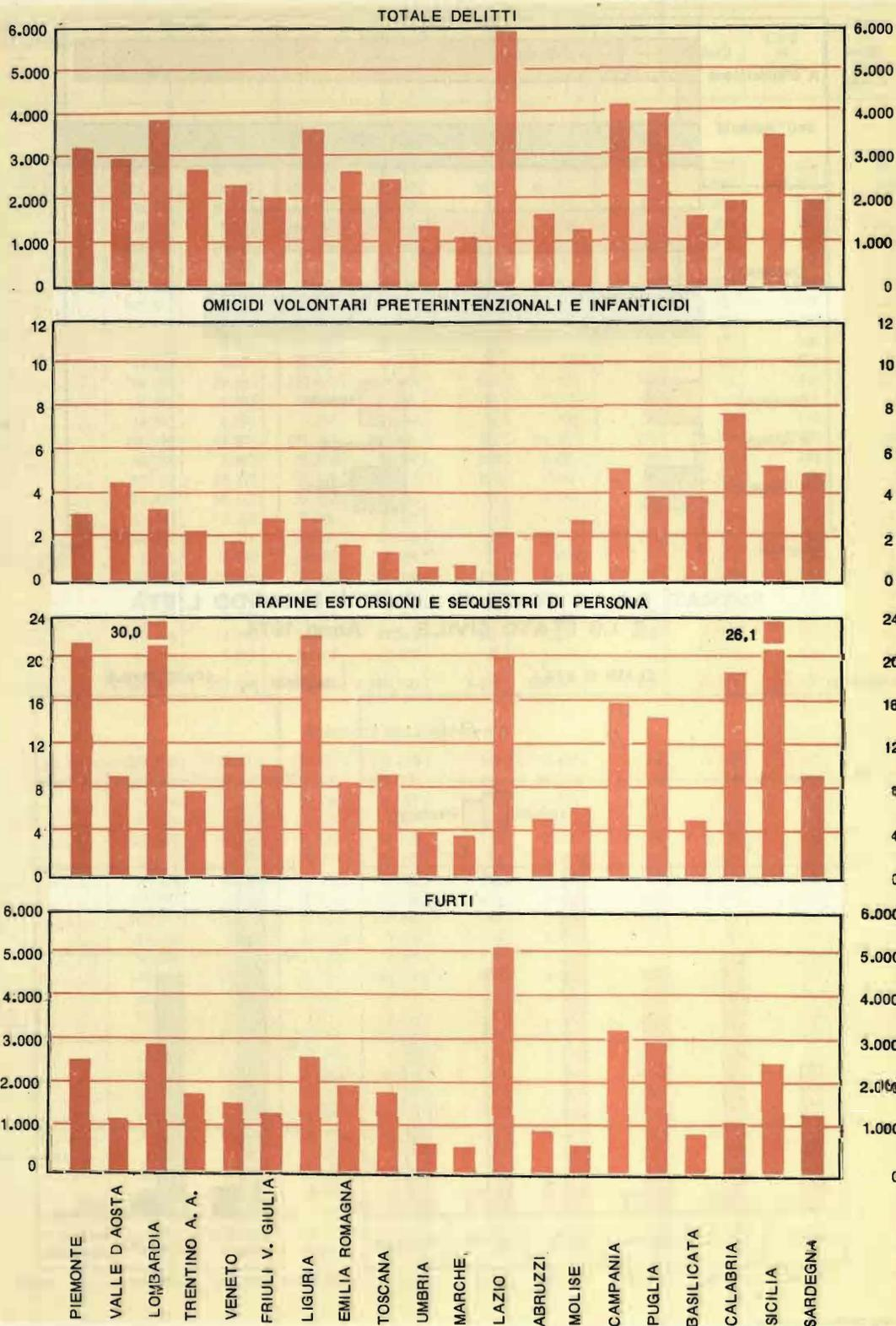
Tav. 103 — Scioglimenti e cessazioni degli effetti civili del matrimonio, per affidamento ed età dei figli

ETÀ DEI FIGLI	AFFIDAMENTO DEI FIGLI LEGITIMI (NATI DALL'ATTUALE MATRIMONIO O DA MATRIMONIO PRECEDENTE), LEGITTIMATI E ADOTTIVI									
	Al padre		Alla madre		Alternativamente al padre e alla madre		Ad altri		Numero complessivo dei figli	
	M	F	M	F	M	F	M	F	M	F
Fino a 3 anni	4	1	37	44	—	—	—	—	41	45
4-5 anni	8	11	74	109	2	—	—	2	84	122
6-10 anni	261	162	1.215	1.229	10	9	18	24	1.504	1.424
11-14 anni	338	256	1.222	1.178	10	7	19	17	1.589	1.458
15-20 anni	510	326	1.569	1.451	6	10	27	15	2.112	1.802
TOTALE	1.221	756	4.117	4.011	28	26	64	58	5.330	4.851

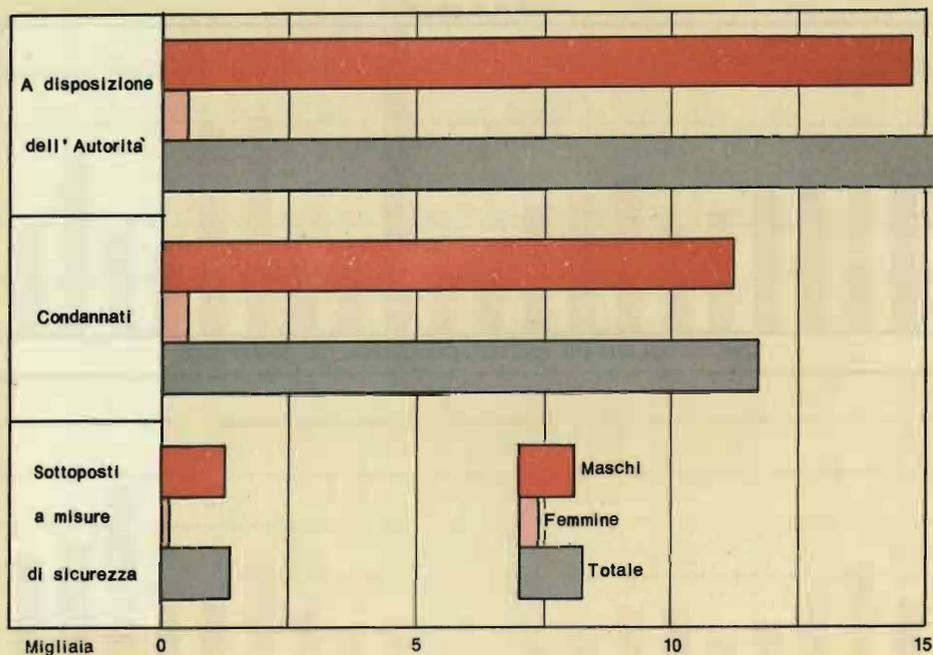
(a) Cfr. nota (b) Tav. 99.



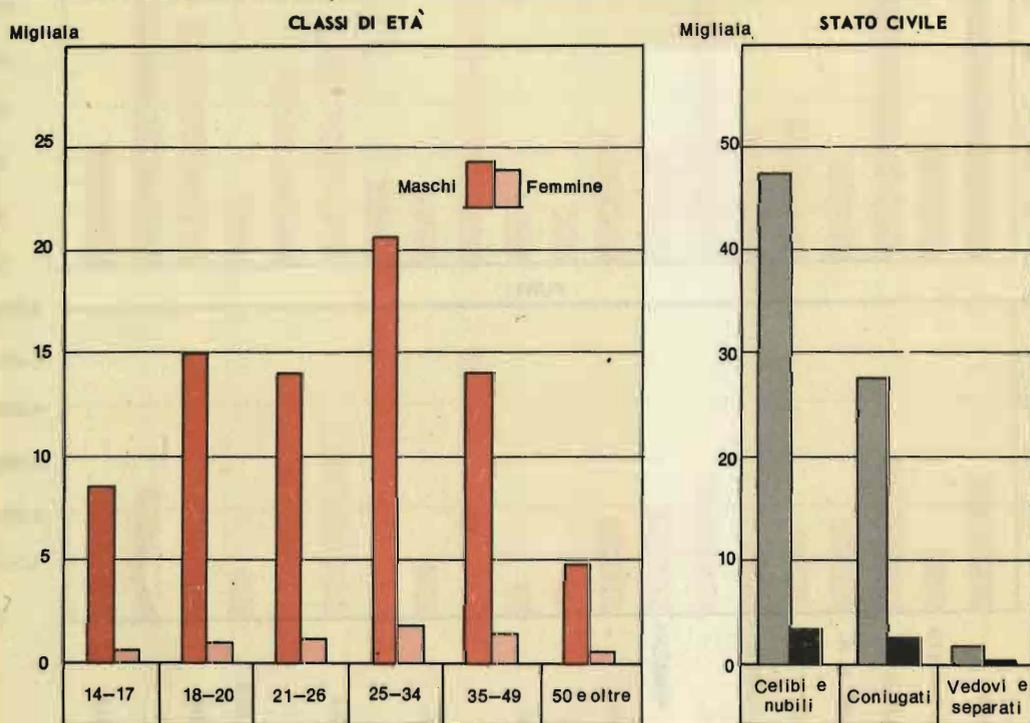
**DELITTI DENUNCIATI PER I QUALI L'AUTORITÀ GIUDIZIARIA
HA INIZIATO L'AZIONE PENALE — Per Regione
Per 100.000 abitanti — Anno 1974**



PRESENTI AL 31 DICEMBRE 1974 SECONDO LA POSIZIONE GIURIDICA



ENTRATI DALLO STATO DI LIBERTÀ SECONDO L'ETÀ E LO STATO CIVILE — Anno 1974



B — MATERIA PENALE
STATISTICA PROCESSUALE

175

Cap. 1 — PROCEDIMENTI (*)

Tav. 105 — Movimento dei procedimenti in complesso

DISTRETTI DI CORTE DI APPELLO	ISTRUTTORIA E PRIMO GRADO							GRADO DI APPELLO		
	Preture		Procure	Uffici di istruzione	Sezioni istruttorie	Tribunali	Corti di assise	Tribunali	Corti di appello	Corti di assise di appello
	Istruttoria	Giudizio								
SOPRAVVENUTI NELL'ANNO 1974										
Torino	146.878	19.583	133.525	110.824	305	9.077	191	3.252	1.626	117
Milano	214.213	34.187	261.124	220.640	419	15.667	220	4.945	3.256	121
Brescia	80.443	10.810	43.239	35.158	52	3.580	45	1.886	776	41
Trento	32.217	5.123	16.146	13.532	56	2.241	21	844	467	17
Venezia	154.304	18.332	71.761	56.830	24	7.079	68	2.405	1.160	44
Trieste	37.820	5.393	29.025	20.311	82	3.036	32	910	602	42
Genova	79.334	11.223	36.855	52.119	182	5.264	76	1.597	1.004	67
Bologna	147.965	17.465	94.181	87.159	155	7.569	80	3.966	1.655	63
Firenze	178.494	13.918	135.163	134.573	124	5.253	94	3.002	1.270	146
Perugia	27.545	3.034	10.653	6.953	43	1.757	9	653	226	4
Ancona	45.210	4.111	18.099	10.572	40	1.209	19	641	314	10
Roma	220.955	38.148	280.603	245.743	631	15.362	168	4.791	2.930	103
L'Aquila	28.881	3.373	20.288	13.541	12	2.347	38	655	419	17
Campobasso (sez.)	11.805	1.573	3.789	2.498	16	900	8	303	179	9
Napoli	221.129	45.870	151.483	124.967	584	16.355	234	8.704	2.959	168
Salerno (sez.)	46.744	7.827	26.599	21.507	104	2.545	49	1.010	632	26
Bari	85.647	12.277	63.649	64.852	177	7.434	78	1.961	1.178	77
Lecce	71.374	10.347	39.312	34.454	17	4.549	77	1.581	857	29
Potenza	13.743	2.430	8.566	6.227	31	1.433	30	547	222	20
Catanzaro	42.198	7.518	26.707	19.710	38	3.261	111	1.331	597	83
Reggio di Calabria (sez.)	9.932	2.979	4.627	3.366	30	684	25	282	130	20
Palermo	79.588	11.674	57.765	50.789	189	3.566	97	1.634	1.020	69
Messina	19.183	3.325	19.710	13.679	13	1.471	37	735	323	18
Caltanissetta	16.353	2.445	7.919	5.087	17	786	22	111	143	26
Carania	71.436	12.780	54.519	44.867	216	4.062	105	1.755	956	69
Cagliari	46.156	5.951	31.601	24.032	22	3.724	62	1.062	826	34
ITALIA	2.129.547	311.008	1.602.908	1.483.782	3.579	130.211	1.804	50.563	25.727	1.440
ESAURTI NELL'ANNO 1974										
Torino	137.468	13.747	132.810	110.875	319	5.639	215	1.957	1.017	74
Milano	210.427	32.169	268.880	222.371	443	10.208	277	3.786	2.308	221
Brescia	77.056	9.224	43.286	34.707	52	3.292	55	1.028	718	32
Trento	31.249	5.082	16.856	13.605	55	1.925	30	668	375	18
Venezia	162.391	15.829	72.201	51.510	16	5.877	79	1.559	941	38
Trieste	36.577	4.712	25.965	20.303	81	2.723	48	821	583	40
Genova	79.870	8.782	56.505	47.482	181	4.215	98	1.247	645	30
Bologna	154.887	15.374	95.191	80.421	151	6.385	110	3.248	1.418	40
Firenze	169.373	13.686	135.336	100.887	101	3.388	112	2.475	1.282	122
Perugia	27.462	2.641	10.731	9.022	44	1.641	16	399	197	—
Ancona	42.749	3.947	18.025	8.280	35	1.039	16	464	306	11
Roma	170.501	35.077	281.053	246.874	625	9.720	132	3.706	1.833	53
L'Aquila	25.320	3.211	20.155	13.792	12	1.929	44	626	342	11
Campobasso (sez.)	11.060	1.535	3.960	2.511	17	786	6	282	208	16
Napoli	217.015	40.122	146.069	132.802	645	11.009	277	5.820	2.159	155
Salerno (sez.)	45.788	6.067	27.434	7.505	101	2.284	38	901	530	34
Bari	86.045	11.134	67.293	65.041	177	5.853	126	1.502	904	61
Lecce	68.436	9.665	39.406	33.269	14	4.116	87	1.307	547	38
Potenza	13.013	2.368	8.307	6.250	33	1.175	35	533	243	47
Catanzaro	37.544	8.477	26.350	19.700	50	3.402	120	1.057	362	59
Reggio di Calabria (sez.)	8.934	1.645	4.628	3.434	26	625	25	196	109	10
Palermo	67.109	10.867	57.302	50.633	157	3.812	127	1.319	769	52
Messina	15.331	3.202	20.974	13.785	13	1.362	31	479	275	25
Caltanissetta	15.458	2.345	8.022	5.071	18	544	31	81	125	15
Catania	66.873	12.070	54.103	45.030	211	3.677	137	1.650	784	83
Cagliari	43.338	6.198	32.824	26.538	20	3.390	47	760	627	41
ITALIA	2.021.254	279.176	1.673.686	1.371.088	3.807	100.816	2.330	37.871	19.227	1.326

(*) Cfr. « Avvertenze » n. 4.

Tav. 107 — Corte di Cassazione - Movimento dei procedimenti ordinari secondo i distretti nei quali furono emessi i provvedimenti impugnati

DISTRETTI DI CORTE DI APPELLO	PEN- DENTI ALL'INI- ZIO DEL- L'ANNO	SOPRA- VENUTI	ESAURITI							PEN- DENTI ALLA FINE DEL- L'ANNO	
			Per ricorsi contro sentenze								
			del Pretore	del Giudice istruttore	del Tri- bunale	della Sezione istruttoria	della Corte di Appello	della Corte di assise	della Corte di appello		Totale
Torino	634	1.594	169	3	407	2	402	—	60	1.043	1.185
Milano	941	2.534	296	7	917	4	675	1	48	1.948	1.527
Brescia	298	773	80	1	266	1	150	1	13	512	559
Trento	142	309	32	1	141	—	93	—	10	277	374
Venezia	603	1.141	116	4	283	1	245	—	18	668	1.076
Trieste	397	601	38	1	190	—	173	—	13	415	583
Genova	605	1.008	101	1	356	1	351	—	18	828	785
Bologna	879	1.520	150	5	746	3	279	—	37	1.220	1.179
Firenze	614	1.525	151	3	574	2	383	—	49	1.162	977
Perugia	173	409	29	—	131	1	108	—	8	277	305
Ancona	254	487	81	—	96	—	107	—	5	290	451
Roma	1.080	2.701	326	10	998	10	662	1	40	2.047	1.734
L'Aquila	322	404	46	—	100	1	89	—	11	247	479
Campobasso (sez.)	120	216	19	—	50	—	39	—	—	108	228
Napoli	1.347	3.352	504	7	1.355	8	690	—	109	2.653	2.046
Salerno (sez.)	411	452	52	2	143	—	94	—	29	320	543
Bari	524	1.051	154	4	299	1	257	—	39	754	821
Lecce	434	889	67	1	300	—	180	—	29	577	746
Potenza	178	390	28	—	110	—	62	—	21	222	346
Catanzaro	372	472	63	1	144	3	102	—	59	372	472
Reggio di Calabria (sez.)	86	372	16	1	115	2	39	—	10	183	275
Palermo	196	947	127	4	282	5	245	—	28	689	454
Messina	115	446	35	3	123	—	104	—	14	279	282
Caltanissetta	62	339	41	1	63	—	72	—	3	180	221
Catania	261	847	154	—	228	1	188	—	19	590	518
Cagliari	275	624	52	1	181	—	174	—	18	426	473
ITALIA	11.323	25.603	2.927	62	8.578	45	5.963	3	708	18.287	18.639

Tav. 108 — Corte di Cassazione - Movimento dei procedimenti speciali secondo i distretti nei quali furono emessi i provvedimenti impugnati

DISTRETTI DI CORTE DI APPELLO	PEN- DENTI ALL'INI- ZIO DEL- L'ANNO	SOPRA- VENUTI	ESAURITI SECONDO L'OGGETTO						PEN- DENTI ALLA FINE DEL- L'ANNO		
			Conflitti di giurisdizione e di competenza	Ricorsi per rimessione di procedimenti	Astenzione o ricusazione del giudice	Ricorsi straordinari contro sentenze di giudici speciali	Revisione di sentenze	Altri ricorsi contro provvedimenti non emessi nel dibattimento		Totale	
Torino	79	242	20	26	—	—	—	6	184	236	85
Milano	61	314	55	35	—	—	—	14	193	297	78
Brescia	66	95	12	10	—	—	—	3	77	102	59
Trento	99	39	4	4	—	—	—	1	29	38	50
Venezia	62	114	15	17	—	—	—	8	70	110	66
Trieste	69	46	6	8	—	—	—	5	43	64	51
Genova	63	114	18	29	—	—	—	8	86	141	36
Bologna	67	169	28	32	—	—	—	6	107	173	63
Firenze	49	171	26	19	—	—	—	11	112	168	52
Perugia	24	42	3	4	—	—	—	—	24	31	35
Ancona	43	52	10	5	—	—	—	—	30	46	49
Roma	72	367	48	78	—	—	—	15	237	378	61
L'Aquila	40	26	6	6	—	—	—	2	17	31	35
Campobasso (sez.)	3	16	2	2	—	—	—	1	3	6	13
Napoli	53	270	29	18	—	—	—	11	214	272	51
Salerno (sez.)	19	64	13	13	—	—	—	2	27	56	27
Bari	34	101	15	19	—	—	—	2	67	103	32
Lecce	43	55	10	8	—	—	—	2	46	66	32
Potenza	42	39	5	11	—	—	—	—	28	44	37
Catanzaro	47	148	13	43	—	—	—	—	54	110	85
Reggio di Calabria (sez.)	38	59	3	—	—	—	—	1	46	52	45
Palermo	46	197	12	20	—	—	—	6	134	192	51
Messina	21	43	4	6	—	—	—	—	36	46	18
Caltanissetta	18	32	3	1	—	—	—	—	20	24	26
Catania	43	99	2	14	—	—	—	3	82	101	41
Cagliari	27	79	9	—	—	—	—	5	52	68	38
ITALIA	1.178	2.993	370	435	—	—	—	110	2.040	2.935	1.216

Tav. 109 — Corte di Cassazione - Procedimenti esauriti secondo il provvedimento emesso

OGGETTO	NUMERO	OGGETTO	NUMERO	OGGETTO	NUMERO
PROCEDIMENTI ORDINARI		con rinvio	1.706	per effetto del provvedimento che fa cessare il conflitto ...	—
		per incompetenza	1		—
PROCEDIMENTI ESAURITI ..	18.287	RICORSI PER RIMESIONE DEI PROCEDIMENTI AD ALTRA MAGISTRATURA			435
		per inosservanza o erronea applicazione della legge ..	655		—
su ricorso del solo imputato ..	17.186	per inosservanza delle norme stabilite dal C.P.P. a pena di nullità, di inammissibilità e di decadenza ...		per motivi di legittimo sospetto	433
su ricorso del solo P. M.	734			con accoglimento dell'istanza	426
su ricorso del P.M. e dell'imputato	367	per le sole disposizioni civili	3	con rigetto dell'istanza	7
		per altri motivi	959	per motivi di ordine pubblico	2
RICORSI DEFINITI	21.655	con rettifica di errori non determinanti l'annullamento ..	13	con accoglimento dell'istanza	—
a sezione unica	21.652	con rigetto dell'istanza	2		—
a sezioni unite	3	ASTENSIONE E RICUSAZIONE DEL GIUDICE			—
		IMPUTATI	22.782	con dichiarazione di inammissibilità	—
DISTINTI SECONDO L'ESITO		PROVVEDIMENTI DEFINITIVI	21.284	con accoglimento	—
con dichiarazione di inammissibilità del ricorso	7.275	con rigetto	—		—
per rinuncia	94	adottati in camera di consiglio	9.982		—
per inosservanza dei termini	248	adottati al dibattimento	11.282	RICORSI STRAORDINARI CONTRO SENTENZE DI GIUDICI SPECIALI	—
per mancanza di interesse da parte dell'impugnante	25	con accoglimento del ricorso ..	—	con rigetto del ricorso	—
per altri motivi	6.908	PROCEDIMENTI SPECIALI			—
con rigetto del ricorso	10.891	REVISIONE DI SENTENZE	110		—
con annullamento	3.476	PROCEDIMENTI ESAURITI ..	2.935	con dichiarazione di inammissibilità	61
senza rinvio	1.770	con accoglimento	19		—
perché il reato era estinto ..	924	CONFLITTI DI GIURISDIZIONE E DI COMPETENZA		con rinvio	4
perché il fatto non è previsto dalla legge come reato e l'azione non poteva essere iniziata o proseguita ..	197	con risoluzione del conflitto fra due o più giudici ordinari	370	senza rinvio	15
perché il reato non era di competenza del Giudice ordinario	3	con rigetto	370		30
perché la sentenza conteneva disposizioni eccedenti i poteri della giurisdizione ..	—	ALTRI RICORSI CONTRO PROVVEDIMENTI NON EMESSI AL DIBATTIMENTO	2.040		—
per altri motivi	646	con dichiarazione di incompetenza del giudice speciale	—	con dichiarazione di inammissibilità	535
		con accoglimento	—	con accoglimento	521
		con rigetto	—		984

Tav. 110 — Estradizioni

STATI	Ri- CHIE- STE	CONCESSE SECONDO LA CONDIZIONE GIURIDICA DEGLI ESTRADANDI E I DELITTI COMMESSI (a)															
		Totale	Cond. giur.		Delitti												
			giu- dica- bili	con- dan- nati	omi- cidio vo- lon- tario e pre- terin- zio- nale	tra- fico di stu- pefa- centi	lesio- ni per- sonali volon- tarie	estor- sione	vio- lenza car- nale	atti di li- bidine violetti	furto	ra- pina	traf- fa	ri- cetta- zione	ap- pro- pria- zione inde- bita	ban- ca- rotta frau- do- lenta	altri de- litti (b)

ESTRADIZIONI IN ITALIA DI INDIVIDUI RIFUGIATI ALL'ESTERO

Austria	13	1	1	—	—	—	—	—	—	—	—	—	—	—	—	—	—	1
Belgio	17	10	5	5	1	—	—	—	1	—	5	1	1	—	—	—	—	1
Danimarca	2	3	1	2	—	—	1	—	—	—	2	—	—	—	—	—	—	—
Finlandia	1	1	1	—	1	—	—	—	—	—	—	—	—	—	—	—	—	—
Francia	44	16	10	6	—	—	—	1	1	—	8	2	1	1	—	1	1	1
Germania Fed.	81	47	12	35	3	—	3	1	1	1	16	7	4	2	2	—	—	7
Jugoslavia	2	2	1	1	1	—	—	—	—	—	1	—	—	—	—	—	—	—
Paesi Bassi	17	3	1	2	—	—	—	—	—	—	1	2	—	—	—	—	—	—
Spagna	4	2	2	—	—	—	—	—	—	—	2	—	—	—	—	—	—	—
Svezia	2	3	—	3	—	—	—	—	—	—	3	—	—	—	—	—	—	—
Svizzera	64	25	17	8	2	1	—	1	3	—	10	4	3	1	—	—	—	—
Altri Stati	209	2	—	2	—	—	—	—	1	—	1	—	—	—	—	—	—	—
TOTALE	456	115	51	64	8	1	4	3	7	1	49	16	9	4	2	1	10	

ESTRADIZIONI ALL'ESTERO DI INDIVIDUI RIFUGIATI IN ITALIA

Austria	4	3	3	—	2	—	—	—	—	—	1	—	—	—	—	—	—	—
Francia	10	2	1	1	—	1	—	—	—	—	1	—	—	—	—	—	—	—
Germania Fed.	7	12	9	3	1	—	—	—	1	—	8	—	2	—	—	—	—	—
Gran Bretagna	1	1	1	—	—	—	—	—	—	—	1	—	—	—	—	—	—	—
Jugoslavia	7	2	1	1	—	—	—	—	—	—	2	—	—	—	—	—	—	—
Spagna	3	2	2	—	—	—	—	—	—	—	—	2	—	—	—	—	—	—
Stati Uniti America	2	1	1	—	—	1	—	—	—	—	—	—	—	—	—	—	—	—
Svizzera	3	6	5	1	—	—	—	—	—	—	6	—	—	—	—	—	—	—
Altri Stati	11	1	1	—	1	—	—	—	—	—	—	—	—	—	—	—	—	—
TOTALE	48	30	24	6	4	2	—	—	1	—	19	2	2	—	—	—	—	—

(*) Cfr. « Avvertenze » n. 4.

(a) In esito a richieste anche di anni precedenti. — (b) Estradizioni in Italia: sfruttamento prostituzione 6; contro l'Amministrazione Pubblica 1; contro la fede pubblica 3.

Tav. 111 — Grazie Concesse (a)

PENE INFLITTE REATI	MASCHI				FEMMINE				TOTALE
	Già condannati a pena detentiva	Già condannati ad altra pena	Mai condannati	Totale	Già condannati a pena detentiva	Già condannati ad altra pena	Mai condannati	Totale	

A — SECONDO LA PENA

Ergastolo	3	—	2	5	—	—	1	1	6
Reclusione	452	86	411	949	67	18	66	151	1.100
Arresto	144	8	42	194	6	2	1	9	203
Multa	11	6	16	33	—	—	—	—	33
Ammenda	4	11	18	33	2	2	3	7	40
TOTALE	614	111	489	1.214	75	22	71	168	1.382

B — SECONDO IL REATO (b)

Contro la persona	47	6	48	101	10	2	7	19	120
di cui: omicidio volontario	10	2	16	28	—	—	5	5	33
Contro la famiglia, la morale e il buon costume	30	4	50	84	6	3	21	30	114
Contro il patrimonio	118	24	149	291	20	1	13	34	325
di cui: rapina	13	1	9	23	—	—	1	1	24
estorsione	3	1	3	7	—	—	—	—	7
sequestro di persona	1	—	2	3	—	—	—	—	3
ALTRI DELITTI	271	58	182	511	31	12	28	69	580
TOTALE DELITTI	466	92	429	987	67	18	67	152	1.139
CONTRAVVENZIONI	148	19	80	227	8	4	4	16	243
TOTALE REATI	614	111	489	1.214	75	22	71	168	1.382

(a) Le domande di grazia presentate furono 4.450. — (b) Nell'eventualità che il condannato abbia commesso più di un delitto, la classificazione è effettuata in base al delitto più grave.

Segue Tav. 112 — Denunce, delitti denunciati per i quali l'Autorità giudiziaria ha iniziato l'azione penale e persone denunciate, secondo la specie del delitto

N.	DELITTI	DENUNCE			DELITTI DENUNCIATI		PERSONE DENUNCIATE	
		per un solo delitto	per più delitti	Totale	Totale	di cui di autore ignoto	Totale	di cui minori degli anni 18
146	Attentati alla sicurezza degli impianti di energia elettrica e del gas, ovvero delle pubbliche comunicazioni	13	2	15	16	11	41	—
147	Crollo di costruzioni o altri disastri dolosi	27	7	34	39	23	27	—
148	Fabbricazione o detenzione di materie esplosive	39	3	42	51	27	24	—
149	Sottrazione, occultamento o guasto di apparecchi a pubblica difesa da infortuni	5	—	5	5	—	5	—
150	Rimozione od omissione dolosa di cautele contro infortuni sul lavoro	35	2	37	41	1	46	1
151	Epidemia	1	—	1	1	—	—	—
152	Avvelenamento di acque o di sostanze alimentari	5	5	10	10	3	12	—
153	Adulterazione o contraffazione di sostanze alimentari	14	25	39	41	1	81	—
154	Adulterazione e contraffazione di altre cose in danno della pubblica salute	4	4	8	8	—	10	3
155	Commercio di sostanze alimentari contraffatte o adulterate	9	5	14	16	—	22	—
156	Commercio o somministrazione di medicinali guasti	11	2	13	14	1	22	—
157	Somministrazione di medicinali in modo pericoloso per la salute pubblica	18	1	19	22	15	5	—
158	Commercio clandestino o fraudolento di sostanze stupefacenti	35	8	43	56	1	86	3
159	A agevolazione dolosa dell'uso di sostanze stupefacenti	6	1	7	11	—	10	1
160	Delitti colposi di pericolo	60	4	64	68	32	38	—
161	Omissione colposa di cautele o difese contro disastri o infortuni sul lavoro	15	1	16	19	—	18	2
162	Delitti colposi contro la salute pubblica (di cui ai nn. da 151 a 157)	23	13	36	52	9	46	—
163	Falsificazione di monete, spendita e introduzione nello Stato, previo concerto, di monete falsificate	3.979	84	4.063	4.060	3.767	472	18
164	Spendita e introduzione nello Stato, senza concerto, di monete falsificate	1.157	32	1.189	3.218	2.951	375	13
165	Spendita di monete falsificate ricevute in buona fede	853	2	857	874	366	351	11
166	Alterazione di monete	30	—	30	30	13	19	—
167	Falsificazione, alterazione, ecc. delle carte di pubblico credito	31	1	32	38	24	10	—
168	Falsificazione di valori di bollo, introduzione nello Stato, acquisto, detenzione o messa in circolazione di valori di bollo falsificati	38	3	41	69	20	32	—
169	Contraffazione di carte filigranate in uso per la fabbricazione di carte di pubblico credito o di valori di bollo	1	—	1	1	—	2	—
170	Falsificazione o detenzione di filigrane o di strumenti destinati alla falsificazione di monete, di valori di bollo o di carte filigranate	1	2	3	7	—	12	—
171	Falsificazione di biglietti di pubbliche imprese di trasporto	2	—	2	4	—	2	—
172	Uso dei valori di bollo contraffatti o alterati	12	1	13	14	—	30	—
173	Uso di biglietti falsificati di pubbliche imprese di trasporto	2	—	2	3	—	3	—
174	Alterazione di segni nei valori di bollo o nei biglietti usati e uso degli oggetti così alterati	5	—	5	11	1	4	—
175	Uso o detenzione di misure o pesi con falsa impronta	31	1	32	41	—	32	—
176	Contraffazione del sigillo dello Stato e uso del sigillo contraffatto	7	13	20	27	2	22	—
177	Contraffazione di altri pubblici sigilli o strumenti destinati a pubblica autenticazione e certificazione e uso di tali sigilli e strumenti contraffatti	12	13	25	84	—	41	—
178	Contraffazione delle impronte di una pubblica autenticazione o certificazione	29	7	36	66	3	39	1
179	Vendita o acquisto di cose con impronte contraffatte di una pubblica autenticazione o certificazione	8	11	19	26	2	35	—
180	Uso abusivo di sigilli e strumenti veri	21	2	23	33	17	7	—
181	Contraffazione, alterazione o uso di segni distintivi di opere dell'ingegno o di prodotti industriali	19	11	30	49	1	44	2
182	Introduzione nello Stato e commercio di prodotti con segni falsi	88	4	92	109	49	65	2
183	Falsità materiale commessa dal pubblico ufficiale in atti pubblici	881	425	1.306	1.603	511	1.151	17
184	— in certificazioni o autorizzazioni amministrative	75	31	106	324	11	120	6
185	— in copie autentiche di atti pubblici o privati o in attestati del contenuto di atti	10	8	18	24	2	23	—
186	Falsità ideologica commessa dal pubblico ufficiale in atti pubblici	69	62	131	190	2	709	1
187	— in certificazioni o in autenticazioni amministrative	50	5	55	92	4	68	1
188	Falsità ideologica in certificati commessa da persone esercenti un servizio di pubblica necessità	227	10	237	279	137	131	1

Segue Tav. 112 — Denunce, delitti denunciati per i quali l'Autorità giudiziaria ha iniziato l'azione penale e persone denunciate, secondo la specie del delitto

N.	DELITTI	DENUNCE			DELITTI DENUNCIATI		PERSONE DENUNCIATE	
		per un solo delitto	per più delitti	Totale	Totale	di cui di autore ignoto	Totale	di cui minori degli anni 18
189 a 191	Falsità materiale commessa dal privato in atti pubblici	2.501	191	2.692	3.453	2.026	812	35
192	Falsità ideologica commessa dal privato in atto pubblico	119	12	131	199	13	179	1
193	Uso di atto falso	102	42	144	324	42	159	7
194	Falsità in registri e notificazioni	19	3	22	38	5	22	—
195	Falsità in scrittura privata	1.542	162	1.704	2.454	965	901	12
196	Falsità in foglio firmato in bianco (atto privato)	190	29	219	269	102	140	—
197	Falsità in foglio firmato in bianco (atto pubblico)	5	2	7	8	—	—	—
198	Falsità in foglio firmato in bianco diverse dalle precedenti	11	11	22	31	1	30	—
199 a 203	Suppressione, distruzione e occultamento di atti veri commessa dal pubblico ufficiale in atti pubblici	26	4	30	61	2	38	—
204 a 206	Falsità in testamento olografo, cambiale, ecc. commessa dal pubblico ufficiale	5.619	64	5.683	6.097	5.363	357	—
207	Falsità commesse da pubblici impiegati incaricati di un servizio pubblico	1	—	1	5	1	—	—
208	Sostituzione di persona	177	28	205	494	72	174	7
209	Frode nel farsi rilasciare certificati del casellario giudiziale e uso indebito di tali certificati	10	3	13	16	—	16	1
210	Usurpazione di titolo o di onori	52	5	57	144	7	57	—
211	Falsa attestazione o dichiarazione a un pubblico ufficiale sulla identità o su qualità personali proprie o di altri	312	52	364	596	27	406	55
212	False dichiarazioni sulla identità o su qualità personali proprie o di altri	411	13	424	614	17	491	90
213	Istigazione di militari a disobbedire alle leggi	7	2	9	10	3	16	—
214	Offesa all'onore o al prestigio del Presidente della Repubblica	8	9	17	18	—	25	2
215	Vilipendio della Repubblica, delle istituzioni costituzionali e delle Forze Armate	201	18	219	258	102	230	21
216	Attentati contro la integrità, l'indipendenza o la unità dello Stato	1	—	1	1	1	—	—
217	Cittadino che porta le armi contro lo Stato italiano	—	—	—	—	—	—	—
218	Intelligenze con lo straniero a scopo di guerra contro lo Stato italiano	—	—	—	—	—	—	—
219	Atti ostili contro uno Stato estero, che espongono lo Stato italiano al pericolo di guerra	—	—	—	—	—	—	—
220	Intelligenze con lo straniero per impegnare lo Stato italiano alla neutralità o alla guerra	—	—	—	—	—	—	—
221	Corruzione del cittadino da parte dello straniero	—	—	—	—	—	—	—
222	Favoreggiamento bellico	—	—	—	—	—	—	—
223	Somministrazione al nemico di provvigioni	—	—	—	—	—	—	—
224	Partecipazione a prestiti a favore del nemico	—	—	—	—	—	—	—
225	Commercio col nemico	—	—	—	—	—	—	—
226	Inadempimento di contratti di forniture in tempo di guerra	—	—	—	—	—	—	—
227	Frode in forniture in tempo di guerra	—	—	—	—	—	—	—
228	Distruzione o sabotaggio di opere militari	—	—	—	—	—	—	—
229	A agevolazione colposa	—	—	—	—	—	—	—
230	Suppressione, falsificazione o sottrazione di atti o documenti concernenti la sicurezza dello Stato	2	—	2	2	—	2	—
231	Procacciamento di notizie concernenti la sicurezza dello Stato	3	—	3	3	—	7	—
232	Spionaggio politico o militare	1	—	1	1	—	1	—
233	Spionaggio di notizie di cui è stata vietata la divulgazione	—	—	—	—	—	—	—
234	A agevolazione colposa	—	—	—	—	—	—	—
235	Introduzione clandestina in luoghi militari e possesso ingiustificato di mezzi di spionaggio	2	—	2	2	—	2	—
236	Rivelazione di segreti di Stato	—	—	—	—	—	—	—
237	Rivelazione di notizie di cui sia stata vietata la divulgazione	2	—	2	2	—	2	—
238	Utilizzazione dei segreti di Stato	—	—	—	—	—	—	—
239	Infedeltà in affari di Stato	—	1	1	1	—	1	—
240	Disfattismo politico	—	—	—	—	—	—	—
241	Disfattismo economico	3	6	9	9	—	9	—
242	Favoreggiamento, sabotaggio, spionaggio, ecc. (delitti da 222 a 241) commessi a danno di Stato estero, alleato o associato a fine di guerra	—	—	—	—	—	—	—
243	Attività antinazionale del cittadino all'estero	—	1	1	1	—	1	1
244	Associazioni sovversive	5	5	10	10	—	27	—
245	Associazioni antinazionali	1	1	2	4	—	2	—
246	Propaganda ed apologia sovversiva o antinazionale	2	2	4	5	—	10	—
247	Illecita costituzione di associazioni aventi carattere internazionale	—	—	—	—	—	—	—
248	Illecita partecipazione ad associazioni aventi carattere internazionale	1	—	1	1	—	1	—
249	Accettazione di onorificenze o utilità da uno Stato nemico	—	—	—	—	—	—	—
250	Attentato contro il Presidente della Repubblica	—	—	—	—	—	—	—
251	Offesa alla libertà del Presidente della Repubblica	—	—	—	—	—	—	—

Segue Tav. 112 — Denunce, delitti denunciati per i quali l'Autorità giudiziaria ha iniziato l'azione penale e persone denunciate, secondo la specie del delitto

N.	DELITTI	DENUNCE			DELITTI DENUNCIATI		PERSONE DENUNCIATE	
		per un solo delitto	per più delitti	Totale	Totale	di cui di autore ignoto	Totale	di cui minori degli anni 18
252	Lesà prerogativa della irresponsabilità del Presidente della Repubblica	---	---	---	---	---	---	---
256	Attentato contro la Costituzione dello Stato	---	1	1	1	---	1	---
257	Insurrezione armata contro i poteri dello Stato	---	---	---	---	---	---	---
258	Devastazione, saccheggio e strage	1	---	1	1	1	---	---
259	Guerra civile	---	---	---	---	---	---	---
260	Usurpazione di potere politico o di comando militare	---	---	---	---	---	---	---
261	Arruolamenti o armamenti non utilizzati a servizio di uno Stato estero	---	---	---	---	---	---	---
262	Attentato contro gli organi costituzionali e contro le assemblee regionali	---	---	---	---	---	---	---
263	Vilipendio alla nazione italiana	4	4	8	10	---	13	---
264	Vilipendio alla bandiera o ad altro emblema dello Stato	3	3	6	16	---	23	---
265	Attentato contro i diritti politici del cittadino	1	---	1	1	---	3	---
266	Attentato contro i Capi di Stato esteri	---	---	---	---	---	---	---
267	Offesa alla libertà di Capi di Stati esteri	---	---	---	---	---	---	---
268	Offesa all'onore dei Capi di Stati esteri	---	---	---	2	---	---	---
269	Offese contro i rappresentanti di Stati esteri	---	---	---	---	---	---	---
270	Offese alla bandiera o ad altro emblema di uno Stato estero	1	---	1	1	---	1	---
271	Istigazione a commettere alcuno dei delitti di cui ai numeri da 213 a 264	1	2	3	3	---	3	---
272	Pubblica istigazione e apologia	1	1	2	3	1	1	---
273	Cospirazione politica mediante accordo	3	---	3	4	---	7	---
274	Cospirazione politica mediante associazione	1	---	1	3	---	3	---
275	Banda armata, formazione e partecipazione	1	2	3	3	---	6	---
276	Assistenza ai partecipi di cospirazione o di banda armata	---	1	1	5	---	1	---
277	Violenza o minaccia a un pubblico ufficiale	471	899	1.370	1.567	37	1.988	102
278	Resistenza a un pubblico ufficiale	774	1.179	1.953	2.973	62	2.941	170
279	Oltraggio a un pubblico ufficiale	3.827	357	4.184	6.064	401	4.382	176
280	Violenza o minaccia ad un Corpo politico, amministrativo o giudiziario	20	15	35	37	1	70	2
281	Interruzione di un ufficio o servizio pubblico o di un servizio di pubblica necessità	164	13	177	238	59	840	177
282	Oltraggio a un Corpo politico, amministrativo o giudiziario	19	14	33	40	---	45	---
283	Oltraggio a un magistrato in udienza	33	3	36	37	---	39	---
284	Oltraggio a un pubblico impiegato	59	43	102	131	1	116	7
285	Offesa all'autorità mediante danneggiamento di affissioni	4	2	6	10	---	7	---
286	Peculato	123	45	168	180	9	334	13
287	Peculato mediante profitto dell'errore altrui	5	---	5	6	---	6	---
288	Malversazione a danno di privati	64	21	85	91	29	87	---
289	Concussione	36	19	55	38	---	110	---
290	Corruzione per un atto d'ufficio	8	3	11	16	---	24	1
291	Corruzione per un atto contrario ai doveri di ufficio	4	19	23	32	---	166	---
292	Corruzione di persona incaricata di un pubblico servizio	6	---	6	6	---	6	---
293	Responsabilità del corruttore	6	5	11	22	---	17	---
294	Istigazione alla corruzione	19	4	23	46	---	28	---
295	Omissione o rifiuto di atti d'ufficio	3.127	30	3.157	3.298	72	3.287	3
296	Sottrazione o danneggiamento di cose sottoposte a pignoramento o a sequestro	4.659	245	4.904	4.958	602	4.854	10
297	Abusivo esercizio di una professione	106	7	113	146	8	135	---
298	Abuso di un ufficio in casi non preveduti specificamente dalla legge	159	49	208	277	14	416	1
299	Interesse privato in atti di ufficio	147	49	196	241	17	438	---
300	Utilizzazione di invenzioni o scoperte conosciute per ragioni di ufficio	5	5	10	13	3	19	---
301	Rivelazione di segreti di ufficio	11	4	15	23	3	14	---
302	Eccitamento al dispregio e vilipendio delle istituzioni, delle leggi o degli atti dell'Autorità	10	---	10	15	4	6	1
303	Rifiuto o ritardo di obbedienza commesso da un militare o da un agente della forza pubblica	2	2	4	5	---	4	---
304	Abbandono collettivo di pubblici uffici, impieghi, servizi o lavori	4	2	6	6	---	69	1
305	Interruzione di un servizio pubblico o di pubblica necessità	73	2	75	87	2	169	32
306	Omissione di doveri di ufficio in occasione di abbandono di un pubblico ufficio o di interruzione di un pubblico servizio	11	1	12	12	2	13	---
307	Abbandono individuale di un pubblico ufficio, servizio o lavoro	15	---	15	20	1	19	---
308	Violazione colposa dei doveri inerenti alla custodia di cose pignorate o sequestrate	114	9	123	320	17	165	1
309	Militato credito	28	29	57	69	2	68	2
310	Usurpazione di funzioni pubbliche	42	6	48	85	10	54	1
311	Violazione di sigilli	57	4	61	84	34	39	---

(a) I numeri d'ordine 253, 254, 255 non figurano, in quanto relativi a fatti non più puniti come delitti dalla legge.

Segue Tav. 112 — Denunce, delitti denunciati per i quali l'Autorità giudiziaria ha iniziato l'azione penale e persone denunciate, secondo la specie del delitto

N.	DELITTI	DENUNCE			DELITTI DENUNCIATI		PERSONE DENUNCIATE	
		per un solo delitto	per più delitti	Totale	Totale	di cui di autore ignoto	Totale	di cui minori degli anni 18
312	Agevolazione colposa	---	---	---	2	---	---	---
313	Violazione della pubblica custodia di cose	10	4	14	14	1	15	1
314	Vendita di stampati dei quali è stato ordinato il sequestro	7	---	7	11	4	4	---
315	Turbata libertà degli incanti	6	1	7	9	2	6	---
316	Astensione dagli incanti	1	---	1	1	---	1	---
317	Inadempimento di contratti di pubbliche forniture	4	1	5	6	1	5	---
318	Frode nelle pubbliche forniture	8	2	10	11	---	12	---
319	Simulazione di reato	629	147	776	1.139	8	900	45
320	Calunnia	824	367	1.191	1.316	162	1.550	32
321	Falsa testimonianza	452	24	476	547	---	719	14
322	Favoreggiamento personale	272	115	387	678	1	676	23
323	Favoreggiamento reale	16	10	26	113	---	45	2
324	Evasione	159	11	170	256	---	250	38
325	Esercizio arbitrario delle proprie ragioni con violenza sulle cose	651	71	722	1.019	18	955	8
326	--- con violenza alle persone	137	33	170	244	4	238	2
327	Omessa denuncia di reato da parte del pubblico ufficiale	37	2	39	69	2	63	---
328	Omessa denuncia da parte di un incaricato di pubblico servizio	2	---	2	4	---	2	---
329	Omessa denuncia aggravata	2	---	2	4	2	2	---
330	Omessa denuncia di reato da parte del cittadino	1	---	1	1	---	1	---
331	Omissioni di referto	11	1	12	18	---	15	---
332	Rifiuto di uffici legalmente dovuti	1	1	2	6	---	2	---
333	Autocalunnia	11	5	16	28	---	20	2
334	Simulazione o calunnia per un fatto costituente contravvenzione	17	3	20	37	1	21	---
335	Falso giuramento della parte	83	5	88	94	---	104	---
336	Falsa perizia o interpretazione	10	1	11	12	---	14	---
337	Frode processuale	45	13	58	69	---	91	---
338	Subornazione	10	2	12	19	1	15	---
339	Patrocinio o consulenza infedele	8	1	9	10	---	9	---
340	Patrocinio o consulenza a favore di parti contrarie	6	---	6	6	---	6	---
341	Militato credito del patrocinatore	13	5	18	23	---	27	---
342	Procurata evasione	7	10	17	25	---	34	2
343	Colpa del custode	1	5	6	11	---	15	3
344	Mancata esecuzione dolosa di un provvedimento del giudice	583	124	707	771	1	865	5
345	Inosservanza di pene accessorie	8	5	13	20	---	19	---
346	Procurata inosservanza di pena	16	1	17	24	---	23	---
347	Procurata inosservanza di misure di sicurezza detentive	1	---	1	3	---	1	---
348	Sfida a duello	4	10	14	22	---	17	---
349	Portatori di sfida	2	1	3	4	---	4	---
350	Uso delle armi in duello	3	---	3	4	---	5	1
351	Uso delle armi in duello (aggravanti)	3	---	3	4	---	3	---
352	Duellante estraneo al fatto	2	---	2	3	1	1	---
353	Offesa per rifiuto di duello e incitamento al duello	---	---	---	---	---	---	---
354	Provocazione al duello per fine di lucro	---	2	2	2	---	4	---
355	Turbamento di funzioni religiose del culto cattolico	8	2	10	15	---	13	2
356	Occultamento di cadavere	---	1	1	14	---	1	---
357	Vilipendio alla religione dello Stato	5	1	6	7	1	9	1
358	Offese alla religione dello Stato mediante vilipendio di persone	4	2	6	12	2	6	---
359	Offese alla religione dello Stato mediante vilipendio di cose	3	4	7	9	1	11	1
360	Delitti contro i culti ammessi nello Stato	---	---	---	1	---	---	---
361	Violazione di sepolcro	3	2	5	7	1	11	---
362	Vilipendio delle tombe	31	1	32	35	29	5	2
363	Turbamento di un funerale o servizio funebre	---	---	---	1	---	---	---
364	Vilipendio di cadavere	1	2	3	5	---	3	---
365	Distruzione, soppressione o sottrazione di cadavere	3	2	5	7	---	8	---
366	Uso illegittimo di cadavere	1	1	2	2	---	3	---
367	Istigazione a delinquere	27	25	52	66	10	152	3
368	Associazione per delinquere	37	272	309	414	5	1.445	158
369	Istigazione a disobbedire alle leggi	25	3	28	36	7	48	1
370	Assistenza agli associati	1	---	1	7	---	---	---
371	Devastazione e saccheggio	5	3	8	8	4	25	1
372	Pubblica intimidazione col mezzo di materie esplosive	69	---	69	70	69	---	---
373	Pubblica intimidazione	14	1	15	22	10	7	---
---	Emissione assegni a vuoto	120.786	101	120.887	121.235	6.354	115.730	106
---	Bancarotta fraudolenta	321	169	490	516	17	630	2
---	Bancarotta semplice	1.613	137	1.750	1.931	29	2.104	10
---	Omissione di soccorso (art. 133 Codice d. strada)	184	37	221	295	145	88	5
---	Contrabbando	6.440	1.572	8.012	8.343	3.320	5.404	184
---	Altri delitti preveduti da altre leggi	9.765	1.001	10.766	14.500	2.902	11.341	303
TOTALE		1.724.850	37.649	1.762.500	1.813.493	1.411.027	439.351	24.687

Segue Tav. 113 — Delitti e persone denunciati per i quali l'Autorità

giudiziaria ha iniziato l'azione penale, per provincia e regione

Table with columns for N. d'ordine, DELITTI, BERGAMO, BRESCIA, PAVIA, CREMONA, MANTOVA, TOTALE, and N. d'ordine. Includes sub-headers for Delitti and Persone with further breakdowns like 'in totale' and 'di autori ignoti'.

Segue Tav. 113 -- Delitti e persone denunciati per i quali l'Autorità

Table with columns: N. d'ordine, DELITTI, BOLZANO-BOZEN (Delitti, Persone), TRENTO (Delitti, Persone), and a Totale row. Rows include categories like 'Contro la persona', 'Contro la famiglia...', 'Contro il patrimonio', etc.

giudiziaria ha iniziato l'azione penale, per provincia e regione

Table with columns: N. d'ordine, TOTALE, VERONA (Delitti, Persone), VICENZA (Delitti, Persone), BELLUNO (Delitti, Persone), and a Totale row. Rows correspond to the categories in the first table, showing data for these specific regions.

Segue Tav. 113 - Delitti e persone denunciati per i quali l'Autorità

N. d'ordine	DELITTI	Segue UMBRIA				PESARO E URBINO			
		TOTALE				PESARO E URBINO			
		Delitti		Persone		Delitti		Persone	
	in totale	di autori ignoti	in totale	minori di anni 18	in totale	di autori ignoti	in totale	minori di anni 18	
1 a 47	Contro la persona	2.977	402	2.640	32	573	29	539	23
1 a 10	CONTRO LA VITA	113	3	119	---	7	---	28	---
1	Strage	1	---	3	---	---	---	---	---
2, 3, 5, 8	Omicidio volontario consumato	2	---	2	---	---	---	---	---
4	Omicidio volontario tentato	2	1	1	---	---	---	---	---
6, 7	Infanticidio per causa di onore	---	---	---	---	---	---	---	---
9, 10	Omicidio preterintenzionale	---	---	---	---	---	---	---	---
11 a 45	Omicidio colposo	108	2	113	---	7	26	---	---
11	CONTRO L'INCOLUMITÀ E LA LIBERTÀ INDIVIDUALE	2.075	379	2.309	32	496	28	462	23
12 a 14	Percosse	50	4	53	1	13	---	5	---
15 a 17	Lesioni personali volontarie	387	44	421	12	76	2	93	15
18 a 22	Lesioni personali colpose	2.062	279	1.818	12	337	13	330	5
23 a 45	Rissa, abbandono d'incapace, ecc.	18	1	43	3	7	---	---	---
46, 47	Violenza privata, minaccia, ecc.	218	51	84	4	66	13	27	3
48 a 89	INGIURIE E DIFFAMAZIONI	189	20	122	---	70	1	51	---
48 a 61	Contro la famiglia, la moralità pubblica e il buon costume	138	13	127	2	38	---	34	2
51	CONTRO LA FAMIGLIA	70	2	66	---	29	---	28	---
52	Violazione obblighi assistenza familiare	40	1	38	---	17	---	16	---
48 a 50	Maltrattamenti in famiglia	22	---	22	---	8	---	7	---
53 a 61	Adulterio, bigamia, ecc.	8	1	6	---	4	---	5	---
62 a 78	CONTRO LA MORALITÀ PUBBLICA E IL BUON COSTUME	63	11	55	2	9	---	6	2
62	Violenza carnale	7	1	8	---	4	---	4	---
63	Atti di libidine violenti	9	1	8	---	2	---	1	---
64	Atti osceni	21	5	15	---	1	---	---	---
65 a 67	Corruzione di minorenni, ecc.	13	6	14	2	2	---	1	---
70 a 73	Istigazione, sfruttamento e favor. prostituzione	13	---	10	---	---	---	---	---
74 a 78	CONTRO LA INTEGRITÀ E LA SANITÀ DELLA STERPE	3	---	6	---	---	---	---	---
79 a 89	Contro il patrimonio	5.542	5.002	744	104	1.083	937	186	46
90 a 118	FURTO	4.975	4.071	475	102	943	875	100	41
90 a 93	Furto semplice	777	711	72	3	39	9	32	3
90 a 92	Furto aggravato	4.198	3.360	403	99	904	866	68	38
93	RAPINA E DANNI	328	240	91	2	75	44	34	5
94 a 109	Rapina, estorsione, sequestro di persona	30	22	12	---	4	---	1	---
94 a 97	Danni a cose, animali, terreni, ecc.	296	218	79	2	73	44	30	4
98 a 109	TRUFFA ED ALTRE FRODI	241	91	178	---	65	18	52	---
110 a 118	Truffa	125	50	91	---	40	11	33	---
110	Appropriazione indebita	37	2	36	---	10	---	12	---
111	Ricettazione	28	14	6	---	6	---	1	---
112	Insolvenza fraudolenta, ecc.	51	25	45	---	15	7	7	---
113 a 118	CONTRO L'ECONOMIA E LA FEDE PUBBLICA	1.767	529	1.236	3	421	20	404	1
119 a 212	CONTRO L'ECONOMIA PUBBLICA, L'INDUSTRIA E IL COMMERCIO	1.170	38	1.136	---	398	11	389	---
119	Frode nell'esercizio del commercio	16	20	---	---	3	---	5	---
120	Vendita sostanze alimentari non genuine	---	---	---	---	1	---	---	---
121 a 134	Arbitraria invasione aziende, ecc.	14	11	4	---	2	---	2	---
---	Bancarotta	3	3	---	---	7	---	---	---
---	Emissione assegni a vuoto	1.137	27	1.111	---	385	11	375	---
135 a 162	CONTRO L'INCOLUMITÀ PUBBLICA	314	276	42	1	10	6	3	---
163 a 212	CONTRO LA FEDE PUBBLICA	283	215	56	2	13	3	12	1
163 a 174	Falsità in monete	79	75	5	---	2	---	---	---
175 a 182	Falsità in sigilli	2	1	---	---	---	---	---	---
183 a 212	Falsità in atti e persone	202	139	50	2	11	3	10	1
213 a 373	Contro lo Stato, le altre istituzioni sociali e l'ordine pubblico	184	11	220	2	64	3	57	5
213 a 276	CONTRO LA PERSONALITÀ DELLO STATO	3	---	7	---	---	---	---	---
277 a 318	CONTRO LA PUBBLICA AMMINISTRAZIONE	116	4	141	1	35	2	30	---
277 a 285	Violenza, resistenza, oltraggio	69	4	81	1	21	1	18	---
286 a 294	Peculato, malversazione, ecc.	7	---	9	---	2	---	---	---
295 a 318	Omissione di atti di ufficio, ecc.	40	---	51	---	12	1	10	---
319 a 354	CONTRO L'AMMINISTRAZIONE DELLA GIUSTIZIA	62	6	60	---	29	1	27	5
355 a 366	CONTRO IL SENTIMENTO RELIGIOSO, ECC.	2	1	6	1	---	---	---	---
367 a 373	CONTRO L'ORDINE PUBBLICO	1	6	---	---	---	---	---	---
---	Altri delitti	70	13	78	3	18	---	18	---
---	TOTALE	10.676	5.970	5.045	146	2.197	989	1.238	77

giudiziaria ha iniziato l'azione penale, per provincia e regione

N. d'ordine	MARCHE																N. d'ordine
	ANCONA		MACERATA				ASCOLI PICENO				TOTALE						
	Delitti		Persone		Delitti		Persone		Delitti		Persone		Delitti		Persone		
	in totale	di autori ignoti	in totale	minori di anni 18	in totale	di autori ignoti	in totale	minori di anni 18	in totale	di autori ignoti	in totale	minori di anni 18	in totale	di autori ignoti	in totale	minori di anni 18	
1 a 47	982	87	892	60	948	80	924	31	1.264	25	1.351	34	3.777	221	3.706	148	
1 a 10	51	17	43	1	25	1	33	---	27	---	29	1	110	18	131	2	
1	---	---	---	---	1	---	1	---	3	---	3	---	---	---	---	---	
2, 3, 5, 8	3	---	3	---	---	---	---	---	---	---	---	---	---	---	---	---	
4	---	---	---	---	2	---	2	---	---	---	---	---	---	---	---	---	
6, 7	---	---	---	---	---	---	---	---	---	---	---	---	---	---	---	---	
9, 10	---	---	---	---	---	---	---	---	---	---	---	---	---	---	---	---	
11 a 45	46	17	40	1	22	1	30	---	24	---	26	1	101	18	122	2	
11	809	58	784	59	882	76	841	31	1.173	23	1.256	33	3.386	185	3.343	146	
12 a 14	118	4	6	---	8	---	7	---	20	---	14	---	59	4	32	---	
15 a 17	113	4	153	15	117	4	147	11	118	4	139	8	436	14	532	49	
18 a 22	370	12	575	38	642	64	617	17	958	11	1.023	15	2.507	100	2.545	75	
23 a 45	4	1	5	---	4	---	7	---	8	---	37	8	20	1	36	8	
46, 47	116	37	45	6	81	8	63	3	69	8	43	2	334	66	178	14	
48 a 89	108	12	65	---	71	3	50	---	84	2	66	---	311	18	232	---	
48 a 61	72	12	58	2	43	1	44	---	51	2	52	3	204	15	188	7	
51	33	---	32	---	24	---	24	---	22	---	24	---	108	---	108	---	
52	17	---	16	---	15	---	15	---	11	---	11	---	60	---	58	---	
48 a 50	13	---	12	---	5	---	5	---	8	---	10	---	34	---	34	---	
53 a 61	3	---	4	---	4	---	4	---	3	---	3	---	14	---	14	---	
62 a 78	38	12	25	2	17	1	15	---	28	2	26	3	92	15	72	7	
62	2	---	2	---	6	---	7	---	4	---	4	---	16	---	17	1	
63	3	1	2	---	2	---	2	---	5	---	3	---	10	---	6	5	
64	23	11	12	---	9	1	6	---	9	1	10	1	42	13	28	1	
65 a 67	7	---	6	---	1	---	---	---	6	1	4	---	16	1	11	---	
70 a 73	3	---	3	---	1	---	---	---	4	---	5	---	8	---	10	---	
74 a 78	1	---	1	---	2	---	5	---	1	---	2	---	4	---	8	---	
79 a 89	1	---	1	---	2	---	5	---	1	---	2	---	4	---	8	---	
90 a 118	2.611	2.277	452	81	1.680	1.402	389	73	2.731	2.437	389	88	8.105	7.053	1.416	288	
90 a 93	2.272	2.119	235	70	1.480	1.314	235	72	2.517	2.368	217	77	7.182	6.676	787	280	
90 a 92	174	144	25	3	301	444	77	6	586	366	21	1	1.300	1.163	155	13	
93	2.098	1.975	210	67	959	870	158	66	1.931	1.802	196	76	5.892	5.513	632	247	
94 a 109	154	116	57	9	118	78	46	1	117	63	65	11	484	301	202	28	
94 a 97	15	8	13	---	8	---	7	---	9	---	16	1	48	19	40	2	
98 a 109	139	108	44	9	110	76	39	1	94	54	49	10	416	282	162	24	
110 a 118	185	42	160	2	102	10	108	---	97	6	107	---	440	76	427	2	
110	133	29	119	1	65	3	69	---	48	4	53	---	286	47	274	1	
111	29	1	27	---	25	3	22	---	22	1	20	---	86	5	81	---	
112	6	2	6	1	4	2	10	---	31	---	17	---	21	4	33	1	
113 a 118	17	10	8	---	8	2	7	---	16	1	17	---	56	20	39	---	
119 a 212	567	99	461	3	520	70	472	8	476	31	443	1	1.984	220	1.780	13	
119 a 134	437	10	425	1	402	8	409	---	404	4	405	1	1.041	33	1		

Segue Tav. 113 --- Delitti e persone denunciate per i quali l'Autorità

giudiziaria ha iniziato l'azione penale, per provincia e regione

N. d'ordine	DELITTI	VITERBO				Rieti			
		Delitti		Persone		Delitti		Persone	
		in totale	di autori ignoti	in totale	minori di anni 18	in totale	di autori ignoti	in totale	minori di anni 18
1 a 47	Contro la persona	1.129	73	1.163	8	409	74	358	3
1 a 10	Contro la vita	37	---	39	---	16	1	16	---
1	Strage	---	---	---	---	---	---	---	---
2, 3, 5, 8	Omicidio volontario consumato	2	---	2	---	1	---	1	---
	Omicidio volontario tentato	1	---	1	---	---	---	---	---
4	Infanticidio per causa di onore	---	---	---	---	---	---	---	---
6, 7	Omicidio preterintenzionale	---	---	---	---	---	---	---	---
9, 10	Omicidio colposo	34	---	36	---	15	1	15	---
11 a 45	Contro l'incolumità e la libertà individuale	1.045	70	1.037	8	389	86	321	3
11	Percosse	27	2	19	---	7	1	7	---
12 a 14	Lesioni personali volontarie	128	3	132	4	84	7	89	1
15 a 17	Lesioni personali colpose	752	54	766	4	207	49	170	1
18 a 22	Rissa, abbandono d'incapace, ecc.	3	---	12	---	6	---	21	---
23 a 45	Violenza privata, minaccia, ecc.	137	11	88	---	59	11	34	1
46, 47	Ingurie e diffamazioni	97	3	87	---	34	5	21	---
48 a 89	Contro la famiglia, la moralità pubblica e il buon costume	83	4	68	1	45	1	38	---
48 a 61	Contro la famiglia	46	1	41	---	34	---	29	---
51	Violazione obblighi assistenza familiare	38	1	31	---	12	---	6	---
52	Maltrattamenti in famiglia	8	---	10	---	21	---	21	---
48 a 50	Adulterio, bigamia, ecc.	---	---	---	---	1	---	2	---
53 a 61		---	---	---	---	---	---	---	---
62 a 78	Contro la moralità pubblica e il buon costume	36	3	26	1	8	1	7	---
62	Violenza carnale	6	---	6	1	1	---	1	---
63	Atti di libidine violenti	3	---	1	---	1	---	1	---
64	Atti osceni	15	2	10	---	4	1	2	---
65 a 67	Corruzione di minorenni, ecc.	7	---	4	---	---	---	---	---
70 a 73		---	---	---	---	---	---	---	---
68, 69	Istigazione, sfruttamento e favor, prostituzione	5	1	5	---	3	---	3	---
74 a 78		---	---	---	---	---	---	---	---
79 a 89	Contro la integrità e la sanità della stirpe	1	---	1	---	2	---	2	---
90 a 118	Contro il patrimonio	2.476	2.179	396	28	1.341	1.134	280	13
90 a 93	Furto	2.183	2.044	328	25	1.068	961	137	13
90 a 92	Furto semplice	331	295	42	1	100	83	21	1
93	Furto aggravato	1.862	1.749	186	24	966	878	136	12
94 a 109	Rapina e danni	164	101	63	1	203	154	71	---
94 a 97	Rapina, estorsione, sequestro di persona	17	4	21	1	11	1	10	---
98 a 109	Danni a cose, animali, terreni, ecc.	147	97	62	---	192	153	61	---
110 a 118	Traffico ed altre frodi	119	34	56	2	72	19	52	---
110	Truffa	66	22	49	---	36	7	29	---
111	Appropriazione indebita	22	---	19	---	14	---	16	---
112	Ricettazione	26	5	13	1	12	4	4	---
113 a 118	Insolvenza fraudolenta, ecc.	11	4	5	---	10	8	3	---
119 a 212	Contro l'economia e la fede pubblica	1.036	258	766	1	572	391	185	1
119 a 134	Contro l'economia pubblica, l'industria e il commercio	730	33	692	---	186	14	156	---
119	Frode nell'esercizio del commercio	1	---	1	---	2	---	2	---
120	Vendita sostanze alimentari non genuine	1	---	1	---	1	---	1	---
121 a 134	Arbitraria invasione aziende, ecc.	3	---	3	---	1	---	1	---
---	Bancarotta	22	---	21	---	2	---	2	---
---	Emissione assegni a vuoto	704	45	661	---	161	14	150	---
135 a 162	Contro l'incolumità pubblica	176	161	17	---	191	19	9	1
163 a 212	Contro la fede pubblica	124	54	87	1	207	186	20	---
163 a 174	Falsità in monete	38	21	17	---	134	133	1	---
175 a 182	Falsità in sigilli	1	---	1	---	---	---	---	---
183 a 212	Falsità in atti e persone	85	31	39	1	53	33	19	---
213 a 373	Contro lo Stato, le altre istituzioni sociali e l'ordine pubblico	127	2	165	1	88	12	87	---
213 a 276	Contro la personalità dello Stato	---	---	---	---	4	2	2	---
277 a 318	Contro la pubblica amministrazione	81	1	107	1	43	3	38	---
277 a 285	Violenza, resistenza, oltraggio	53	1	54	1	25	2	18	---
286 a 294	Peculato, malversazione, ecc.	3	---	26	---	5	1	4	---
295 a 318	Omissione di atti di ufficio, ecc.	25	---	27	---	13	---	14	---
319 a 354	Contro l'amministrazione della giustizia	43	1	55	---	30	1	33	---
355 a 366	Contro il sentimento religioso, ecc.	2	---	2	---	1	---	1	---
367 a 373	Contro l'ordine pubblico	1	---	1	---	10	5	16	---
---	Altri delitti	55	3	53	---	12	4	8	---
	TOTALE	4.950	2.519	2.611	39	2.467	1.616	956	17

N. d'ordine	LAZIO																N. d'ordine
	ROMA				LATINA				FROSINONE				TOTALE				
	Delitti		Persone		Delitti		Persone		Delitti		Persone		Delitti		Persone		
	in totale	di autori ignoti	in totale	minori di anni 18	in totale	di autori ignoti	in totale	minori di anni 18	in totale	di autori ignoti	in totale	minori di anni 18	in totale	di autori ignoti	in totale	minori di anni 18	
1 a 47	8.825	2.090	3.561	595	1.497	83	1.358	8	2.113	396	1.762	14	10.723	2.716	8.202	628	1 a 47
1 a 10	280	61	257	11	77	---	85	2	61	7	71	---	447	99	466	13	1 a 10
1	4	3	7	---	---	---	---	---	---	---	---	---	4	3	7	---	1
2, 3, 5, 8	27	11	27	---	3	---	6	1	8	---	15	---	41	11	51	1	2, 3, 5, 8
	48	23	50	10	5	---	5	2	2	---	56	23	38	11	---	---	
4	1	---	1	---	---	---	---	---	1	---	---	---	2	1	1	---	4
6, 7	1	---	1	---	---	---	---	---	1	---	---	---	2	1	1	---	6, 7
9, 10	173	22	171	1	69	---	74	---	50	6	54	---	341	29	350	1	9, 10
11 a 45	4.181	1.809	2.587	575	1.162	74	1.095	5	1.851	337	1.580	14	8.598	2.178	6.620	666	11 a 45
11	141	76	34	---	76	1	32	---	33	5	25	1	284	85	137	1	11
12 a 14	1.076	467	846	229	241	7	343	4	359	65	292	8	2.108	549	1.822	246	12 a 14
15 a 17	1.000	498	1.127	336	580	47	564	1	1.229	249	1.053	5	4.376	897	3.680	347	15 a 17
18 a 22	12	39	273	9	11	---	19	---	9	---	23	---	127	39	348	9	18 a 22
23 a 45	1.036	329	507	1	254	19	117	---	221	38	87	---	1.703	608	633	2	23 a 45
46, 47	1.094	420	717	9	258	9	178	1	301	32	111	---	1.678	469	1.114	10	46, 47
48 a 89	873	209	603	158	211	---	207	3	147	20	118	1	1.359	234	1.034	163	48 a 89
48 a 61	380	5	286	1	155	---	151	---	112	16	92	1	648	22	599	2	48 a 61
51	145	5	128	---	103	---	81	---	91	15	72	---	389	21	318	---	51
52	138	---	135	---	42	---	38	---	11	---	13	---	220	---	237	---	52
48 a 50	16	---	23	1	10	---	12	---	10	1	7	1	37	1	44	2	48 a 50
53 a 61	983	202	308	157	56	---	58	3	33	4	25	---	697	210	422	161	53 a 61
62 a 78	171	26	165	96	9	---	9	---	19	1	10	---	197	27	191	87	62 a 78
62	96	15	73	61	7	---	9	---	3	---	1	---	112	15	84	61	62
63	109	133	13	---	21	---	20	3	12	2	6	---	321	138	51	3	63
64	72	24	21	---	11	---	13	---	7	1	5	---	97	25	43	---	64
65 a 67	31	4	36	---	8	---	6	---	1	---	3	---	70	5	53	---	65 a 67
70 a 73	11	2	9	---	---	---	---	---	2	---	1	---	16	2	13	---	70 a 73
68, 69	11	2	9	---	---	---	---	---	1	---	1	---	16	2	13	---	68, 69
74 a 78	33	4	36	---	8	---	6	---	2	---	3	---	70	5	53	---	74 a 78
79 a 89	11	2	9	---	---	---	---	---	1	---	1	---	16	2	13	---	79 a 89
90 a 118	838.833	232.421	5.482	1.946	8.917	8.394	650	28	2.867	2.505	446	27	252.534	246.633	7.254	2.042	90 a 118
90 a 93	831.883	228.806	3.844	1.794	8.279	8.083	286	24	2.432	2.293	205	25	245.853	242.187	4.720	1.831	90 a 93
90 a 92	906	391	138	7	264	218	52	---	172	145	29	---	1.375	1.132	262	9	90 a 92
93	211.377	228.415	3.706	1.787	8.015	7.865	234	24	2.260	2.148	176	25	248.480	241.055	4.438	1.872	93
94 a 109	1.008	2.513	662	140	437	274	183	4	317	185	143	1	4.129	3.227	1.130	146	94 a 109
94 a 97	857	693	278	33	35	29	49	3	28	18	15	1	3.669	2.945	574	38	94 a 97
98 a 109																	

Segue Tav. 113 - Delitti e persone denunciati per i quali l'Autorità

giudiziaria ha iniziato l'azione penale, per provincia e regione

N. d'ordine	DELITTI	L'AQUILA		TERAMO				PESCARA				CHIETI				TOTALE				MOLISE				N. d'ordine			
		Delitti		Persone		Delitti		Persone		Delitti		Persone		Delitti		Persone		Delitti		Persone		Delitti			Persone		
		in totale	di autori ignoti	in totale	minori di anni 18	in totale	di autori ignoti	in totale	minori di anni 18	in totale	di autori ignoti	in totale	minori di anni 18	in totale	di autori ignoti	in totale	minori di anni 18	in totale	di autori ignoti	in totale	minori di anni 18	in totale	di autori ignoti		in totale	minori di anni 18	
1 a 47	Contro la persona	1.446	168	1.346	9	1.185	101	1.150	5	607	31	626	2	1.338	109	1.264	13	4.576	409	4.386	29	331	32	294	8	1 a 47	
1 a 10	CONTRO LA VITA	38	-	36	-	29	-	38	1	36	-	37	1	23	2	23	-	126	2	134	2	5	-	5	-	1 a 10	
1	Strage	-	-	-	-	-	-	-	-	-	-	-	-	-	-	-	-	-	-	-	-	-	-	-	-	1	
2, 3, 5, 8	Omicidio volontario consumato	5	-	4	-	-	-	-	-	4	-	4	-	2	-	2	-	11	-	10	-	-	-	-	-	2, 3, 5, 8	
4	Omicidio volontario tentato	6	-	4	-	-	-	-	-	3	-	3	-	3	-	4	-	12	-	11	-	-	-	-	-	4	
6, 7	Infanticidio per causa di onore	-	-	-	-	-	-	-	-	1	-	1	-	-	-	-	-	1	-	1	-	-	-	-	-	6, 7	
9, 10	Omicidio preterintenzionale	1	-	1	-	-	-	-	-	28	-	29	1	18	2	17	-	101	2	111	2	5	-	5	-	9, 10	
11 a 45	Omicidio colposo	26	-	27	-	29	-	38	1	-	-	-	-	-	-	-	-	-	-	-	-	-	-	-	-	11 a 45	
11	CONTRO L'INCOLUMITÀ E LA LIBERTÀ INDIVIDUALE	1.282	159	1.188	8	1.065	99	1.037	3	527	29	551	1	1.207	91	1.160	13	4.081	378	3.936	25	288	25	262	8	11 a 45	
12 a 14	Percosse	58	8	50	-	25	2	17	-	14	-	11	-	16	1	14	-	113	11	92	-	9	-	7	-	11	
15 a 17	Lesioni personali volontarie	232	30	330	3	152	16	180	-	91	-	115	1	244	26	252	5	759	76	877	9	60	7	60	4	12 a 14	
18 a 22	Lesioni personali colpose	792	94	721	1	773	68	751	3	332	12	333	-	837	48	814	7	2.734	222	2.619	11	158	13	156	4	15 a 17	
23 a 45	Rissa, abbandono d'incapace, ecc.	4	-	13	-	6	-	15	-	17	-	46	-	5	-	16	-	32	-	30	-	1	-	1	-	18 a 22	
46, 47	Violenza privata, minaccia, ecc.	146	27	74	4	109	13	74	-	73	13	46	-	115	16	64	-	443	69	298	5	60	5	53	-	23 a 45	
48 a 89	INGIURIE E DIFFAMAZIONI	126	9	122	1	91	2	75	1	44	2	39	-	108	16	81	-	369	29	316	2	38	7	27	-	46, 47	
48 a 61	Contro la famiglia, la moralità pubblica e il buon costume	101	17	75	1	78	2	79	1	55	-	52	1	109	5	92	-	343	24	298	3	31	-	33	5	48 a 89	
51	CONTRO LA FAMIGLIA	51	2	46	-	52	-	55	-	28	-	26	-	83	4	74	-	214	6	291	-	24	-	24	1	48 a 61	
52	Violazione obblighi assistenza familiare	29	-	29	-	29	-	28	-	11	-	9	-	48	-	39	-	117	-	105	-	16	-	14	1	51	
48 a 50	Maltrattamenti in famiglia	15	-	14	-	14	-	17	-	16	-	17	-	26	3	28	-	71	3	76	-	7	-	9	-	52	
53 a 61	Adulterio, bigamia, ecc.	7	2	3	-	9	-	10	-	1	-	9	-	9	1	7	-	26	3	20	-	1	-	1	-	48 a 50	
62 a 78	CONTRO LA MORALITÀ PUBBLICA E IL BUON COSTUME	44	11	27	1	25	2	23	1	26	-	23	-	24	1	15	-	119	14	89	2	6	-	8	4	62 a 78	
62	Violenza carnale	10	1	8	1	4	-	4	1	2	-	1	-	5	-	5	-	21	1	18	2	2	-	5	3	62	
63	Atti di libidine violenti	8	6	2	-	2	-	1	-	2	-	1	-	3	-	2	-	15	6	6	-	1	-	1	1	63	
64	Atti osceni	12	3	10	-	6	2	3	-	5	-	3	-	9	-	6	-	32	5	22	-	2	-	1	-	64	
65 a 67	Corruzione di minorenni, ecc.	6	1	3	-	6	-	6	-	2	-	2	-	6	-	2	-	20	1	13	-	-	-	-	-	65 a 67	
70 a 73	Instigazione, sfruttamento e favor. prostituzione	8	-	4	-	7	-	9	-	15	-	17	-	1	1	-	-	31	1	30	-	1	-	1	-	68, 69	
74 a 78	CONTRO LA INTEGRITÀ E LA SANITÀ DELLA STERPE	6	4	2	-	1	-	1	-	1	-	2	1	2	-	3	-	10	4	8	1	1	-	1	-	74 a 78	
79 a 89																											79 a 89
90 a 118	Contro il patrimonio	1.810	1.472	438	27	1.851	1.570	395	11	5.818	5.563	491	28	2.411	2.079	462	32	11.890	10.684	1.696	118	562	417	180	23	90 a 118	
90 a 93	FURTO	1.426	1.284	227	27	1.608	1.475	180	10	5.637	5.507	213	23	2.194	2.008	229	39	10.835	10.274	848	99	438	389	101	22	90 a 93	
90 a 92	Furto semplice	115	74	46	6	333	276	69	1	74	58	17	2	76	34	42	3	596	442	174	12	65	35	14	1	90 a 92	
93	Furto aggravato	1.315	1.210	181	21	1.275	1.199	111	9	5.563	5.449	195	21	2.088	1.974	187	36	10.239	9.832	674	87	363	314	87	21	93	
94 a 109	RAPINA ED ALTRI FRODI	258	164	105	100	142	81	114	-	81	14	126	2	127	59	81	11	627	346	363	14	103	42	54	1	94 a 109	
94 a 97	Rapina, estorsione, sequestro di persona	21	15	9	-	14	8	27	-	17	8	18	3	8	5	7	5	60	34	61	8	5	2	7	-	94 a 97	
98 a 109	Danni a cose, animali, terreni, ecc.	237	151	96	-	128	73	87	-	83	54	45	73	119	54	74	6	567	312	302	6	98	40	47	1	98 a 109	
110 a 118	TRUFFA ED ALTRE FRODI	126	34	106	-	101	14	101	1	81	14	126	2	120	12	152	2	428	64	485	5	31	6	25	-	110 a 118	
110	Truffa	67	17	46	-	43	6	47	-	43	8	89	2	65	4	94	2	218	35	276	4	19	3	15	-	110	
111	Appropriazione indebita	10	-	16	-	33	3	31	-	17	-	13	-	29	2	30	-	89	5	95	-	5	-	7	-	111	
112	Ricettazione	15	1	12	-	10	-	4	1	12	1	15	-	4	-	2	-	41	2	33	1	1	-	1	-	112	
113 a 118	Insolvenza fraudolenta, ecc.	34	6	32	-	15	5	19	-	9	-	4	-	22	6	26	-	80	22	81	-	7	3	3	-	113 a 118	
119 a 212	Contro l'economia e la fede pubblica	498	134	356	-	270	81	206	-	326	115	202	-	378	118	281	-	1.472	448	1.045	-	80	45	36	-	119 a 212	
119 a 134	CONTRO L'ECONOMIA PUBBLICA, L'INDUSTRIA E IL COMMERCIO	323	19	310	-	166	2	163	-	185	6	178	-	200	2	200	-	874	29	849	-	21	-	23	-	119 a 134	
119	Frode nell'esercizio del commercio	17	-	21	-	7	-	8	-	10	-	12	-	9	-	11	-	43	-	52	-	4	-	5	-	119	
120	Vendita sostanze alimentari non genuine	6	-	3	-	2	-	1	-	3	-	2	-	2	-	2	-	11	-	6	-	1	-	1	-	120	
121 a 134	Arbitraria invasione aziende, ecc.	4	-	5	-	2	-	1	-	3	-	1	-	-	-	-	-	9	-	7	-	1	-	-	-	121 a 134	
-	Bancarotta	9	1	10	-	7	-	7	-	2	1	1	-	8	-	8	-	26	2	26	-	1	-	2	-	-	
-	Emissione assegni a vuoto	287	18	271	-	148	2	146	-	169	5	162	-	181	2	179	-	785	27	758	-	15	-	16	-	-	
135 a 162	CONTRO L'INCOLUMITÀ PUBBLICA	81	74	7	-	41	33	27	-	52	43	8	-	60	42	20	-	234	192	62	-	39	32	7	-	135 a 162	
163 a 212	CONTRO LA FEDE PUBBLICA	94	41	39	-	63	46	16	-	89	68	18	-	118	74	61	-	364	227	134	-	20	13	6	-	163 a 212	
163 a 174	Falsità in monete	36	35	2	-	18	18	-	-	48	48	-	-	73	67	9	-	175	168	11	-	11	11	-	-	163 a 174	
175 a 182	Falsità in sigilli	1	-	-	-	-	-	-	-	1	-	-	-	3	-	3	-	5	-	4	-	-	-	-	-	175 a 182	
183 a 212	Falsità in atti e persone	57	6	37	-	45	28	16	-	40	18	17	-	42	7	49	-	184	59	119	-	9	2	6	-	183 a 212	
213 a 373	Contro lo Stato, le altre istituzioni sociali e l'ordine pubblico	140	17	142	2	105	4	128	-	77	5	171	-	139	6	137	-	461	32	578	2</						

Segue Tav. 113 — Delitti e persone denunciati per i quali l'Autorità

giudiziaria ha iniziato l'azione penale, per provincia e regione.

N. d'ordine	DELITTI	Segue MOLISE							
		CAMPOBASSO				TOTALE			
		Delitti		Persone		Delitti		Persone	
		in totale	di autori ignoti	in totale	minori di anni 18	in totale	di autori ignoti	in totale	minori di anni 18
1 a 47	Contro la persona	717	72	663	16	1.048	104	957	31
1 a 10	CONTRO LA VITA	28	---	40	3	33	---	45	3
1	Strage	---	---	---	---	---	---	---	---
2, 3, 5, 8	Omicidio volontario consumato	3	---	5	2	5	---	5	2
4	Omicidio volontario tentato	6	---	8	---	6	---	8	---
6, 7	Infanticidio per causa di onore	---	---	---	---	---	---	---	---
9, 10	Omicidio preterintenzionale	---	---	---	---	---	---	---	---
11 a 45	Omicidio colposo	19	---	27	1	24	---	32	1
11	CONTRO L'INCOLUMITÀ E LA LIBERTÀ INDIVIDUALE	591	67	538	13	879	92	800	21
12 a 14	Percosse	21	10	19	---	39	18	17	---
15 a 17	Lesioni personali volontarie	18	15	187	7	246	22	247	11
18 a 22	Lesioni personali colpose	231	---	234	4	409	45	399	5
23 a 43	Rissa, abbandono d'incapace, ecc.	12	---	50	1	15	---	66	4
46, 47	Violenza privata, minaccia, ecc.	121	---	47	1	151	15	80	1
48 a 89	INGIURIE E DIFFAMAZIONI	98	5	85	---	126	12	112	---
48 a 61	Contro la famiglia, la moralità pubblica e il buon costume	106	---	105	5	137	---	138	10
51	CONTRO LA FAMIGLIA	72	---	78	---	98	---	102	---
52	Violazione obblighi assistenza familiare	30	---	30	---	46	---	44	1
53 a 61	Maltrattamenti in famiglia	37	---	45	---	44	---	54	---
62 a 78	Adulterio, bigamia, ecc.	5	---	3	---	6	---	4	---
62	CONTRO LA MORALITÀ PUBBLICA E IL BUON COSTUME	30	---	18	5	36	---	26	9
63	Violenza carnale	4	---	5	---	6	---	10	3
64	Atti di libidine violenti	6	---	8	---	7	---	9	---
65 a 67	Atti osceni	9	---	2	---	11	---	3	6
68, 69	Corruzione di minorenni, ecc.	8	---	2	---	8	---	2	---
70 a 73	Istigazione, sfruttamento e favor. prostituzione	3	---	1	---	4	---	2	---
74 a 78	CONTRO LA INTEGRITÀ E LA SANITÀ DELLA STIRPE	4	---	9	---	5	---	10	---
79 a 89	Contro il patrimonio	1.817	1.488	160	68	2.379	1.905	640	91
90 a 93	FURTO	1.597	1.412	200	66	2.025	1.781	391	88
90 a 92	Furto semplice	150	105	65	25	215	160	79	26
93	Furto aggravato	1.447	1.307	225	41	1.810	1.621	312	62
94 a 109	RAPINA E DANNI	147	87	94	2	250	104	148	3
94 a 97	Rapina, estorsione, sequestro di persona	15	5	14	1	20	7	21	1
98 a 109	Danni a cose, animali, recetti, ecc.	132	62	80	1	230	132	127	2
110 a 118	TRUFFA ED ALTRE FRODI	73	9	76	---	104	15	101	---
110	Truffa	45	5	46	---	64	8	61	---
111	Appropriazione indebita	17	---	18	---	24	---	24	---
112	Ricettazione	3	---	2	---	3	---	2	---
113 a 118	Insolvenza fraudolenta, ecc.	12	4	11	---	19	---	14	---
119 a 212	Contro l'economia e la fede pubblica	236	106	140	2	316	151	178	2
119 a 134	CONTRO L'ECONOMIA PUBBLICA, L'INDUSTRIA E IL COMMERCIO	78	1	86	---	99	1	109	---
119	Frode nell'esercizio del commercio	1	---	2	---	5	---	7	---
120	Vendita sostanze alimentari non genuine	5	---	14	---	6	---	14	---
121 a 134	Arbitraria invasione aziende, ecc.	2	---	2	---	2	---	16	---
---	Bancarotta	4	---	3	---	4	---	5	---
---	Emissione assegni a vuoto	67	1	65	---	82	1	81	---
135 a 162	CONTRO L'INCOLUMITÀ PUBBLICA	101	86	18	---	140	118	25	---
163 a 212	CONTRO LA FEDE PUBBLICA	57	19	36	2	77	32	42	2
163 a 174	Falsità in monete	14	---	9	---	25	20	27	---
175 a 182	Falsità in sigilli	1	---	1	---	1	---	3	---
183 a 212	Falsità in atti e persone	42	---	9	---	51	11	38	2
213 a 373	Contro lo Stato, le altre istituzioni sociali e l'ordine pubblico	139	3	163	1	182	3	201	1
213 a 276	CONTRO LA PERSONALITÀ DELLO STATO	1	---	1	---	---	---	---	---
277 a 318	CONTRO LA PUBBLICA AMMINISTRAZIONE	91	2	114	1	117	2	136	1
277 a 285	Violenza, resistenza, oltraggio	55	2	58	1	72	2	71	1
286 a 294	Peculato, invidia, ecc.	3	---	3	---	3	---	2	---
295 a 318	Omissione di atti di ufficio, ecc.	35	---	56	---	42	---	63	---
319 a 354	CONTRO L'AMMINISTRAZIONE DELLA GIUSTIZIA	46	1	45	---	63	1	59	---
355 a 366	CONTRO IL SENTIMENTO RELIGIOSO, ECC.	---	---	---	---	---	---	---	---
367 a 373	CONTRO L'ORDINE PUBBLICO	1	---	5	---	1	---	5	---
---	Altri delitti	39	5	22	1	44	5	27	1
---	TOTALE	3.054	1.674	1.553	93	4.106	2.168	2.139	129

N. d'ordine	DELITTI	CAMPANIA																
		CASERTA				BENEVENTO				NAPOLI				AVELLINO				
		Delitti		Persone		Delitti		Persone		Delitti		Persone		Delitti		Persone		
		in totale	di autori ignoti	in totale	minori di anni 18	in totale	di autori ignoti	in totale	minori di anni 18	in totale	di autori ignoti	in totale	minori di anni 18	in totale	di autori ignoti	in totale	minori di anni 18	
1 a 47	Contro la persona	2.282	280	2.049	28	1.583	112	1.609	26	5.437	816	4.786	104	904	71	814	37	
1 a 10	CONTRO LA VITA	109	18	113	4	34	---	48	---	138	52	125	11	51	1	60	---	
1	Strage	---	---	---	---	---	---	---	---	---	---	---	---	---	---	---	---	---
2, 3, 5, 8	Omicidio volontario consumato	19	---	22	2	7	---	10	---	25	3	38	8	8	---	9	---	
4	Omicidio volontario tentato	51	13	64	2	3	---	3	---	37	7	50	3	16	---	21	---	
6, 7	Infanticidio per causa di onore	---	---	---	---	---	---	---	---	---	---	---	---	---	---	---	---	---
9, 10	Omicidio preterintenzionale	---	---	---	---	---	---	---	---	---	---	---	---	---	---	---	---	---
11 a 45	Omicidio colposo	28	4	26	---	24	---	35	---	68	41	29	---	26	---	29	---	
11	CONTRO L'INCOLUMITÀ E LA LIBERTÀ INDIVIDUALE	1.938	243	1.751	21	1.388	109	1.402	25	4.348	743	3.844	90	723	67	663	54	
12 a 14	Percosse	60	6	55	3	36	2	38	5	166	8	144	3	20	1	8	---	
15 a 17	Lesioni personali volontarie	333	31	362	5	397	26	549	10	1.267	391	1.324	52	223	21	255	---	
18 a 22	Lesioni personali colpose	1.149	150	1.023	5	694	67	649	7	1.841	256	1.634	7	301	36	279	---	
23 a 43	Rissa, abbandono d'incapace, ecc.	46	11	118	5	8	4	32	2	68	8	247	16	14	---	35	---	
46, 47	Violenza privata, minaccia, ecc.	350	45	199	3	233	10	134	1	1.006	79	495	12	165	9	86	2	
48 a 89	INGIURIE E DIFFAMAZIONI	244	19	185	3	181	3	159	1	951	22	817	3	130	3	91	3	
48 a 61	Contro la famiglia, la moralità pubblica e il buon costume	278	8	251	6	126	1	110	3	829	44	774	9	140	---	136	5	
51	CONTRO LA FAMIGLIA	164	3	140	1	76	---	69	---	646	7	623	1	103	---	105	2	
52	Violazione obblighi assistenza familiare	94	---	81	---	44	---	42	---	457	3	427	3	45	---	48	1	
53 a 61	Maltrattamenti in famiglia	55	---	51	---	22	---	20	---	139	2	146	---	45	---	46	---	
62 a 78	Adulterio, bigamia, ecc.	15	3	8	---	10	---	7	---	50	2	50	---	13	---	11	---	
62	CONTRO LA MORALITÀ PUBBLICA E IL BUON COSTUME	111	5	108	5	80	1	41	3	175	37	140	8	38	---	29	3	
63	Violenza carnale	24	---	33	1	9	---	9	3	38	17	54	5	14	---	13	2	
64	Atti di libidine violenti	4	---	3	---	8	---	7	---	23	4	18	---	2	---	2	---	
65 a 67	Atti osceni	36	2	24	3	7	---	9	---	28	1	29	---	5	---	2	---	
68, 69	Corruzione di minorenni, ecc.	18	3	12	---	23	1	15	---	46	12	17	3	11	---	9	---	
70 a 73	Istigazione, sfruttamento e favor. prostituzione	29	---	36	1	3	---	1	---	20	3	22	---	3	---	3	---	
74 a 78	CONTRO LA INTEGRITÀ E LA SANITÀ DELLA STIRPE	3	---	3	---	---	---	---	---	8	---	11	---	2	---	2	---	
79 a 89	Contro il patrimonio	11.220	10.522	938	113	3.453	3.024	548	70	123.172	121.311	2.483	829	5.646	5.200	489	55	
90 a 93	FURTO	10.370	9.977	539	103	2.938	2.767	247	67	121.136	120.172	1.372	787	5.306	5.090	299	47	
90 a 92	Furto semplice	553	466	100	3	422	377	59	3	783	616	208	21	341	303	45	3	
93	Furto aggravato	9.817	9.511	439	100	2.516	2.390	188	64	120.353	119.586	1.164	766	4.757	4.757	254	44	
94 a 109	RAPINA E DANNI	147	87	94	2	250	104	148	3	1.355	998	399	39	250	141	118	8	
94 a 97	Rapina, estorsione, sequestro di persona	15	5	14	1	20	7	21	1	484	405	116	30	87	13	18	2	
98 a 109	Danni a cose, animali, recetti, ecc.	132	62	80	1	230	132	127	2	871	939	389	9	220	128	95	6	
110 a 118	TRUFFA ED ALTRE FRODI	73	9	76	---	104	15	101	---	681	141	712	3	91	8	87	---	
110	Truffa	45	5	46	---	64	8	61	---	400	96	475	1	52	---	61	---	
111	Appropriazione indebita	17	---	18	---	24	---	24	---	167	12	162	2	20	1	16	---	
112	Ricettazione	3	---															

Segue Tav. 113 — Delitti e persone denunciati per i quali l'Autorità

giudiziaria ha iniziato l'azione penale, per provincia e regione

N. d'ordine	DELITTI	Segue CAMPANIA								PUGLIA																N. d'ordine	
		SALERNO				TOTALE				FOGGIA				BARI				TARANTO				BRINDISI					
		Delitti		Persone		Delitti		Persone		Delitti		Persone		Delitti		Persone		Delitti		Persone		Delitti		Persone			
		in totale	di autori ignoti	in totale	minori di anni 18	in totale	di autori ignoti	in totale	minori di anni 18	in totale	di autori ignoti	in totale	minori di anni 18	in totale	di autori ignoti	in totale	minori di anni 18	in totale	di autori ignoti	in totale	di autori ignoti	in totale	minori di anni 18				
1 a 47	Contro la persona	2.791	251	2.809	70	12.997	1.530	12.067	265	3.656	387	3.444	108	8.431	1.809	6.913	268	1.603	554	1.085	59	1.807	242	1.609	38	1 a 47	
1 a 10	Contro LA VITA	225	5	316	8	848	76	662	23	123	9	158	4	96	13	107	6	15	3	16	8	46	6	58	2	1 a 10	
1	Strage	—	—	—	—	—	—	—	—	—	—	—	—	—	—	—	—	—	—	—	—	—	—	—	—	—	1
2, 3, 5, 8	Omicidio volontario consumato	36	2	60	—	95	5	139	10	11	2	17	1	13	1	16	1	3	—	—	—	4	11	1	21	—	2, 3, 5, 8
4	Omicidio volontario tentato	57	2	84	5	164	25	222	10	33	4	44	1	32	3	36	1	5	2	4	5	18	3	21	2	4	
6, 7	Infanticidio per causa di onore	—	—	—	—	—	—	—	—	—	—	—	—	—	—	—	—	—	—	—	—	—	—	—	—	—	6, 7
9, 10	Omicidio preterintenzionale	—	—	—	—	—	—	—	—	—	—	—	—	—	—	—	—	—	—	—	—	—	—	—	—	—	9, 10
11 a 45	Omicidio colposo	131	1	171	3	277	46	290	3	78	2	96	2	50	9	53	2	7	1	7	1	15	1	16	—	11 a 45	
11	Contro L'INCOLUMITÀ E LA LIBERTÀ INDIVIDUALE	2.160	209	2.231	62	10.537	1.970	9.891	232	2.898	389	2.732	83	7.408	1.672	6.177	285	1.440	530	927	44	1.626	227	1.455	35	11 a 45	
12 a 14	Percosse	83	7	68	9	365	24	293	20	138	18	70	—	148	53	58	2	76	30	51	—	35	2	36	1	12 a 14	
15 a 17	Lesioni personali volontarie	636	25	872	21	2.876	494	3.282	98	849	98	1.156	37	4.430	292	1.750	82	253	108	192	16	315	47	328	9	15 a 17	
18 a 22	Lesioni personali colpose	796	134	690	10	4.781	643	4.275	39	1.001	195	883	20	4.846	1.222	3.798	157	823	296	563	14	1.050	151	928	18	18 a 22	
23 a 45	Rissa, abbandono d'incapace, ecc.	78	—	326	20	214	25	758	55	74	12	212	9	53	5	179	4	40	34	6	—	16	3	46	2	23 a 45	
46, 47	Violenza privata, minaccia, ecc.	547	43	275	2	2.301	186	1.183	20	831	36	431	17	911	100	392	10	248	62	113	14	210	24	117	5	46, 47	
48 a 89	INGIURIE E DIFFAMAZIONI	406	37	282	—	1.912	84	1.514	10	640	20	534	21	927	124	629	8	148	21	142	7	135	9	98	1	48 a 89	
48 a 89	Contro la famiglia, la moralità pubblica e il buon costume	468	2	450	9	1.841	55	1.721	32	529	10	504	19	999	47	1.067	39	192	33	167	7	245	30	233	7	48 a 89	
48 a 61	Contro LA FAMIGLIA	237	—	233	1	1.248	10	1.170	5	418	7	398	10	731	26	777	16	167	28	145	3	199	8	201	3	48 a 61	
51	Violenza obblighi assistenza familiare	152	—	120	—	792	3	718	2	234	1	210	5	455	11	481	4	107	17	95	1	124	2	124	2	51	
52	Maltreatmenti in famiglia	78	—	88	1	339	2	351	3	132	1	154	1	163	1	204	7	44	9	41	2	59	5	61	—	52	
48 a 50	Adulterio, bigamia, ecc.	27	—	25	—	115	5	101	—	52	5	34	4	113	16	92	5	16	—	9	—	16	1	16	1	48 a 50	
53 a 61	Contro LA MORALITÀ PUBBLICA E IL BUON COSTUME ..	203	2	213	8	574	43	531	27	104	3	101	8	287	18	274	23	25	7	22	4	45	22	30	4	53 a 61	
62	Violenza carnale	39	—	51	6	144	17	160	17	43	1	44	3	48	2	64	14	7	7	2	—	10	4	8	—	62	
63	Atti di libidine violenti	29	—	27	—	66	6	57	—	12	—	17	3	32	3	31	3	4	3	1	1	18	16	2	—	63	
64	Atti osceni	41	—	31	—	117	3	95	—	12	1	7	—	32	8	22	3	8	3	10	—	8	2	7	—	64	
65 a 67	Corruzione di minorenni, ecc.	42	—	21	2	140	16	74	6	20	—	10	2	107	2	92	1	4	—	2	—	4	—	2	—	65 a 67	
70 a 73	Istigazione, sfruttamento e favor. prostituzione ..	52	—	83	—	107	5	145	1	17	3	23	—	38	3	65	—	2	—	2	—	1	5	—	11	1	70 a 73
68, 69	Contro LA INTEGRITÀ E LA SANITÀ DELLA STIRPE	8	—	4	—	21	—	20	—	7	—	5	1	11	1	18	—	—	—	—	—	1	—	2	—	68, 69	
74 a 78	Contro il patrimonio	28.291	26.587	2.408	151	171.782	166.653	6.876	1.218	21.515	19.875	2.520	379	57.563	55.332	3.104	647	12.952	12.531	580	277	11.159	10.496	901	150	90 a 93	
90 a 118	FURTO	27.048	26.180	1.437	139	166.795	164.136	3.894	1.143	20.018	19.188	1.378	346	85.480	84.147	1.888	589	12.164	11.926	390	280	10.452	10.095	519	140	90 a 93	
90 a 92	Furto semplice	1.302	1.188	171	18	3.401	2.930	583	48	1.739	1.393	203	33	2.243	1.949	333	54	806	733	110	52	2.275	2.133	186	33	90 a 92	
93	Furto aggravato	25.744	24.972	1.266	121	163.394	161.186	3.311	1.095	18.279	17.595	1.175	313	53.217	52.198	1.633	535	11.358	11.193	280	208	8.177	7.962	333	107	93	
94 a 109	RAPINA E DANNI	824	398	486	10	3.545	2.304	1.458	70	1.153	628	797	29	1.335	1.031	404	39	684	589	93	18	817	875	171	6	94 a 109	
94 a 97	Rapina, estorsione, sequestro di persona	192	73	198	5	828	547	422	41	138	69	144	17	211	128	151	28	58	45	18	12	72	45	51	6	94 a 97	
98 a 109	Danni a cose, animali, terreni, ecc.	632	325	288	5	2.717	1.757	1.036	29	1.015	599	653	12	1.124	903	253	11	626	544	75	3	445	330	120	—	98 a 109	
110 a 118	TRUFFA ED ALTRE FRODI	421	29	485	2	1.442	213	1.324	5	344	59	345	4	768	154	714	19	306	18	97	2	180	26	211	4	110 a 118	
110	Truffa	190	19	253	—	777	131	996	1	181	47	181	—	397	85	396	1	52	14	47	1	82	14	93	—	110	
111	Appropriazione indebita	92	—	91	—	339	14	329	2	86	4	86	1	149	15	143	—	29	—	—	—	54	2	65	—	111	
112	Ricettazione	107	5	121	2	181	18	174	2	40	—	53	3	93	6	94	16	9	1	6	1	38	1	46	—	112	
113 a 118	Insolvenza fraudolenta, ecc.	32	5	20	—	145	50	89	—	37	8	25	—	129	48	81	1	14	1	19	—	16	9	7	—	113 a 118	
119 a 212	Contro l'economia e la fede pubblica	3.504	864	2.622	3	19.906	2.832	17.090	23	1.398	582	886	8	3.067	521	2.682	4	2.114	277	1.847	4	1.053	138	964	4	119 a 212	
119 a 134	Contro L'ECONOMIA PUBBLICA, L'INDUSTRIA E IL COM-MERCIO	2.380	17	2.416	1	16.355	168	16.284	1	718	73	680	—	2.505	129	2.514	—	1.898	85	1.813	—	878	17	914	2	119 a 134	
119	Frode nell'esercizio del commercio	7	—	6	—	95	—	102	—	13	—	16	—	25	3	22	—	6	—	—	—	12	3	10	—	119	
120	Vendita sostanze alimentari non genuine	—	—	—	—	30	—	21	—	7	—	13	—	19	8	14	—	1	—	—	—	—	—	—	—	120	
121 a 134	Arbitraria invasione aziende, ecc.	16	10	4	—	39	11	34	—	19	2	24	—	50	7	152	—	4	—	—	—	4	—	67	—	121 a 134	
—	Bancarotta	12	—	17	—	585	2	584	—	8	—	8	—	14	—	20	—	2	—	—	—	13	—	16	—	—	
—	Emissione assegni a vuoto	2.345	7	2.389	1	15.606	15	15.543	1	671	71	629	—	2.397	99	2.306	—	1.879	85	1.798	—	833	14	821	—	—	
135 a 162	Contro L'INCOLUMITÀ PUBBLICA	556	520	64	1	1.307	1.198	187	5	466	395	97	4	282	235	41	2	173	163	11	2	72	58	18	—	135 a 162	
163 a 212	Contro LA FEDE PUBBLICA	588	327	142	1	2.244	1.488	648	17																		

Segue Tav. 113 - Delitti e persone denunciati per i quali l'Autorita

giudiziaria ha iniziato l'azione penale, per provincia e regione

N. d'ordine	DELLITTI	Segue PUGLIA								BASILICATA								CALABRIA				N. d'ordine					
		LECCE				TOTALE				POTENZA				MATERA				TOTALE					COSENZA				
		Delitti		Persone		Delitti		Persone		Delitti		Persone		Delitti		Persone		Delitti		Persone			Delitti		Persone		
in totale	di autori ignoti	in totale	minori di anni 18	in totale	di autori ignoti	in totale	minori di anni 18	in totale	di autori ignoti	in totale	minori di anni 18	in totale	di autori ignoti	in totale	minori di anni 18	in totale	di autori ignoti	in totale	minori di anni 18	in totale	di autori ignoti	in totale	minori di anni 18				
1 a 47	Contro la persona	2.221	395	1.869	72	17.718	3.387	14.920	545	1.006	83	1.005	21	721	46	721	11	1.727	129	1.726	32	1.861	232	1.696	45	1 a 47	
1 a 10	Contro LA VITA	76	3	80	3	356	53	419	22	49	1	55	1	25	---	36	1	74	1	91	2	51	---	78	1	1 a 10	
1	Strage	---	---	---	---	1	1	---	---	---	---	---	---	---	---	---	---	---	---	---	---	---	---	---	---	---	1
2, 3, 5, 8	Omicidio volontario consumato	6	---	11	---	44	4	69	6	4	---	4	---	3	---	6	---	7	---	10	---	3	---	7	---	2, 3, 5, 8	
4	Omicidio volontario tentato	5	1	4	1	93	13	110	8	11	---	16	1	4	---	6	---	15	---	22	1	19	---	42	---	4	
6, 7	Infanticidio per causa di onore	---	---	---	---	2	---	---	---	---	---	---	---	---	---	---	---	---	---	---	---	---	---	---	---	---	6, 7
9, 10	Omicidio preterintenzionale	65	2	65	2	215	14	237	6	33	1	33	---	18	---	24	1	51	1	57	1	28	---	28	---	9, 10	
11 a 45	Omicidio colposo	---	---	---	---	---	---	---	---	---	---	---	---	---	---	---	---	---	---	---	---	---	---	---	---	---	11 a 45
11	Contro L'INCOLUMITA E LA LIBERTA INDIVIDUALE	1.891	347	1.609	67	15.258	3.135	12.920	481	816	75	872	18	643	44	643	10	1.420	119	1.515	28	1.615	225	1.450	35	11 a 45	
12 a 14	Percosse	49	---	36	---	446	107	251	3	25	1	11	1	20	1	19	---	48	2	30	1	54	2	39	1	12 a 14	
15 a 17	Lesioni personali volontarie	32	68	392	20	3.229	613	3.819	164	250	21	351	10	145	6	171	3	399	27	522	13	464	57	478	15	12 a 14	
18 a 22	Lesioni personali colpose	1.170	202	1.013	40	8.890	2.066	7.187	249	291	29	272	5	379	32	349	6	670	61	621	11	713	135	605	10	15 a 17	
23 a 45	Rissa, abbandono d'incapace, ecc.	14	1	42	---	197	35	485	15	21	1	76	1	8	---	41	---	29	---	117	1	30	---	115	3	18 a 22	
46, 47	Violenza privata, minaccio, ecc.	286	72	125	7	2.496	294	1.178	73	226	25	162	1	91	5	63	1	317	28	225	2	354	91	213	6	23 a 45	
48 a 89	INGIURIE E DIFFAMAZIONI	284	45	180	2	2.104	219	1.581	39	141	7	78	2	59	2	42	---	194	9	120	2	185	7	168	9	46, 47	
48 a 61	Contro la famiglia, la moralità pubblica e il buon costume	286	36	274	20	2.251	156	2.245	92	245	126	127	3	78	---	90	---	323	126	217	3	234	1	242	8	48 a 89	
48 a 61	Contro LA FAMIGLIA	160	20	165	10	1.705	89	1.716	42	161	76	81	---	57	---	68	---	218	76	147	---	164	1	161	4	48 a 61	
51	Violazione obblighi assistenza familiare	112	18	113	---	1.032	49	1.023	12	50	---	43	---	27	---	15	---	77	---	78	---	64	---	52	---	51	
52	Maltrattamenti in famiglia	64	2	71	8	462	18	531	12	103	76	31	---	26	---	28	---	129	76	59	---	81	---	91	---	52	
48 a 50	Adulterio, bigamia, ecc.	14	---	11	2	211	22	162	12	8	---	7	---	4	---	3	---	12	---	10	---	19	1	18	---	48 a 50	
53 a 61	Contro LA MORALITA PUBBLICA E IL BUON COSTUME	94	10	75	10	525	66	502	40	82	50	44	3	19	---	22	---	101	50	66	3	80	---	81	4	53 a 61	
62	Violenza carnale	20	2	24	1	128	10	147	20	12	---	15	1	4	---	8	---	16	---	23	1	15	---	25	2	62	
63	Atti di libidine violenti	15	1	17	---	29	23	68	7	51	50	2	---	3	---	3	---	54	50	5	---	6	---	7	---	63	
64	Atti osceni	15	---	12	8	75	14	58	13	10	---	16	1	5	---	4	---	15	---	20	1	13	---	8	---	64	
65 a 67	Corruzione di minorenni, ecc.	35	13	13	1	170	15	119	5	6	---	7	---	7	---	7	---	13	---	14	1	16	---	24	---	65 a 67	
70 a 73	Istigazione, sfruttamento e favor, prostituzione ..	11	---	6	---	73	4	110	2	3	---	4	---	---	---	---	---	3	---	4	---	17	---	17	---	70 a 73	
68, 69	Contro LA INTEGRITA E LA SANITA DELLA STERPE	2	---	4	---	21	1	27	1	2	---	2	---	2	---	2	---	4	---	4	---	1	---	---	---	68, 69	
74 a 78	Contro il patrimonio	8.005	7.240	1.114	274	111.194	105.474	8.219	1.727	3.107	2.646	687	72	2.860	2.415	615	49	5.967	5.061	1.302	121	10.751	9.739	1.564	294	90 a 118	
90 a 93	Furto	7.420	6.876	699	251	106.514	102.332	4.972	1.596	2.646	2.417	346	62	2.528	2.284	340	45	5.174	4.701	695	107	9.688	9.385	809	231	90 a 93	
90 a 92	Furto semplice	1.237	1.114	176	74	8.300	7.522	1.028	268	321	244	101	11	230	154	89	4	531	398	190	15	631	532	218	48	90 a 92	
93	Furto aggravato	6.185	5.862	525	177	97.214	94.810	3.944	1.340	2.325	2.173	245	51	2.298	2.130	260	41	4.623	4.303	505	92	9.237	8.883	591	183	93	
94 a 109	RAPINA E DANNI	344	231	197	21	4.033	2.854	1.662	119	368	225	204	8	233	121	108	4	631	346	452	9	636	344	423	44	94 a 109	
94 a 97	Rapina, estorsione, sequestro di persona	54	21	60	5	333	308	424	68	14	6	21	2	16	7	12	2	30	13	33	2	44	10	69	7	94 a 97	
98 a 109	Danni a cose, animali, terreni, ecc.	290	210	137	16	3.500	2.346	1.238	42	384	219	243	3	212	114	156	4	601	333	399	7	582	334	354	37	98 a 109	
110 a 118	TRUFFA ED ALTRE FRODI	241	33	218	2	1.647	288	1.585	31	63	4	77	8	99	10	98	---	162	14	175	5	237	10	332	19	110 a 118	
110	Truffa	109	18	120	1	821	178	537	3	30	---	41	---	65	4	77	---	95	4	118	---	140	7	226	12	110	
111	Appropriazione indebita	74	5	65	1	392	24	364	3	14	---	15	---	13	---	11	---	27	---	26	---	44	---	47	1	111	
112	Ricettazione	32	---	26	---	212	8	219	24	7	---	12	5	11	---	9	---	18	---	21	5	35	1	47	6	112	
113 a 118	Insolenza fraudolenta, ecc.	26	12	13	---	222	78	143	1	12	4	9	---	10	6	1	---	22	10	10	---	18	3	12	---	113 a 118	
119 a 212	Contro l'economia e la fede pubblica	1.514	147	1.353	2	9.146	1.683	7.132	19	592	338	300	3	334	125	240	---	946	463	540	3	1.078	507	577	10	119 a 212	
119 a 134	Contro L'ECONOMIA PUBBLICA, L'INDUSTRIA E IL COMMERCIO	1.288	20	1.274	---	7.281	314	7.205	3	172	4	186	2	168	8	184	---	339	12	390	2	452	10	454	3	119 a 134	
119	Frode nell'esercizio del commercio	23	5	19	---	79	15	75	---	18	---	22	---	6	---	6	---	24	---	28	---	6	---	6	---	119	
120	Vendita sostanze alimentari non genuine	9	2	6	---	36	10	34	---	10	---	1	---	1	---	1	---	12	---	2	---	1	---	1	---	120	
121 a 134	Arbitraria invasione aziende, ecc.	15	1	23	---	108	10	270	2	4	---	36	---	3	---	28	---	7	---	64	---	6	2	9	3	121 a 134	
---	Bancarotta	5	2	2	---	42	2	48	---	2	---	3	---	4	---	7	---	6	---	10	---	3	---	3	---	---	
---	Emissione assegni a vuoto	1.236	10	1.224	---	7.016	279	6.778	---	138	4	134	2	151	8	142	---	289	12	276	2	436	8	435	---	---	
135 a 162	Contro L'INCOLUMITA PUBBLICA	124	108	17	---	1.097	959	189	8	370	324	58	---	123	105	18	---	403	429	76	---	500	480	25	4	135 a 162	
163 a 174	Contro LA FEDE PUBBLICA	162	19	62	2	768	382	345	9	50	10	46	1	65	12	39	---	115	22	84	1	126	17	98	3	163 a 174	
163 a 174	Falsità in monete	24	10	17	---	323	237	98	2	23	9	18	1	10	7	3	---	33	16	21	1	29	10	26	---	163 a 174	
175 a 182	Falsità in sigilli	4	---	2	---	11	3	5	---	5	---	1	---	1	---	2	---										

Rilevazione dati ambientali nelle città Verde urbano

Nome del comune **Siracusa**

Anno di riferimento **2008**

Codice provincia **089**

Codice Comune **017**

1) Esiste un piano del verde urbano?

In caso di risposta affermativa riportare l'anno di istituzione

NoNoanno (aaa)

2) E stato effettuato un censimento del verde urbano?

In caso di risposta affermativa riportare l'anno di attuazione dell'ultimo accertamento

SiSianno (aaaa)20072008

3) Superficie comunale (in metri quadrati) per le diverse tipologie di verde a gestione comunale:

	2007	2008
a. Verde attrezzato	36.665 mq	59.753 mq
b. Parchi urbani	71.000 mq	89.500 mq
c. Verde storico	37.955 mq	50.500 mq
d. Aree di arredo urbano	143.230 mq	133.341 mq
e. Aree speciali	65.140 mq	73.850 mq
e.1 giardini scolastici	38.640 mq	47.350 mq
e.2 orti botanici e vivai	3.500 mq	3.500 mq
e.3 giardini zoologici	0 mq	0 mq
e.4 cimiteri urbani	23.000 mq	23.000 mq
e.5 altro	0 mq	0 mq
f. Totale	353.990 mq	406.944 mq

4) Superficie comunale (in metri quadrati) per le diverse tipologie di verde gestite da enti pubblici diversi dal comune:

	2007	2008
a. Verde attrezzato	0 mq	---- mq
b. Parchi urbani	38.000 mq	38.000 mq
c. Verde storico	270.150 mq	270.150 mq
d. Aree di arredo urbano	0 mq	---- mq
e. Aree speciali	3.760.000 mq	0 mq
e.1 giardini scolastici	0 mq	---- mq
e.2 orti botanici e vivai	0 mq	---- mq
e.3 giardini zoologici	0 mq	---- mq
e.4 cimiteri urbani	0 mq	---- mq
e.5 altro	3.760.000 mq	---- mq
f. Totale	4.068.150 mq	308.150 mq

Segue Tav. 113 — Delitti e persone denunciati per i quali l'Autorità

giudiziaria ha iniziato l'azione penale, per provincia e regione

Table with columns for N. d'ordine, DELITTI, CATANZARO, REGGIO DI CALABRIA, TOTALE, TRAPANI, PALERMO, MESSINA, and N. d'ordine. It contains detailed crime statistics across various categories like 'Contro la persona', 'Contro il patrimonio', and 'Contro lo Stato'.

Segue Tav. 113 - Delitti e persone denunciate per i quali l'Autorità

giudiziaria ha iniziato l'azione penale, per provincia e regione

N. d'ordine	DELITTI	Segue SICILIA																N. d'ordine									
		AGRIGENTO				CALTANISSETTA				ENNA				CATANIA					RAGUSA				SIRACUSA				
		Delitti		Persone		Delitti		Persone		Delitti		Persone		Delitti		Persone			Delitti		Persone		Delitti		Persone		
		in totale	di autori ignoti	in totale	minori di anni 18	in totale	di autori ignoti	in totale	minori di anni 18	in totale	di autori ignoti	in totale	minori di anni 18	in totale	di autori ignoti	in totale	minori di anni 18		in totale	di autori ignoti	in totale	minori di anni 18	in totale	di autori ignoti	in totale	minori di anni 18	
1 a 47	Contro la persona	823	133	822	24	556	18	998	63	319	46	413	10	2.141	312	2.012	56	547	35	528	15	1.203	255	996	46	1 a 47	
1 a 10	Contro LA VITA	85	5	114	1	16	1	40	---	9	---	18	---	167	18	220	7	27	---	33	---	24	2	38	2	1 a 10	
1	Strage	---	---	---	---	---	---	---	---	---	---	---	---	1	---	2	1	---	---	---	---	---	---	---	---	---	1
2, 3, 5, 8	Omicidio volontario consumato	16	4	22	---	4	1	4	---	---	---	---	---	38	1	58	1	3	---	8	---	4	---	11	---	2, 3, 5, 8	
4	Omicidio volontario tentato	17	1	21	---	9	---	32	---	3	---	9	---	26	5	49	4	4	---	4	---	9	---	16	---	4	
6, 7	Infanticidio per causa di onore	1	---	7	1	---	---	---	---	---	---	---	---	---	---	---	---	---	---	---	---	---	---	---	---	---	6, 7
9, 10	Omicidio preterintenzionale	1	---	7	1	---	---	---	---	---	---	---	---	---	---	---	---	---	---	---	---	---	---	---	---	---	9, 10
11 a 45	Omicidio colposo	51	---	64	---	3	---	4	---	6	---	9	---	102	12	113	1	20	---	21	---	11	2	11	2	11 a 45	
11	Contro L'INCOLUMITA' E LA LIBERTA' INDIVIDUALE	645	125	633	23	455	15	832	53	275	45	373	10	1.651	280	1.568	41	437	30	430	15	875	209	818	30	11 a 45	
12 a 14	Percosse	19	---	7	1	8	---	3	---	5	---	4	---	78	2	65	1	20	---	9	---	36	8	14	1	11	
15 a 17	Lesioni personali volontarie	170	16	178	6	134	4	296	30	65	6	94	3	300	156	542	25	122	12	166	5	236	65	256	9	12 a 14	
18 a 22	Lesioni personali colpose	151	25	128	5	129	8	170	2	148	31	198	5	615	76	572	9	178	11	172	9	398	67	349	10	15 a 17	
23 a 45	Rissa, abbandono d'incapace, ecc.	47	1	170	10	32	---	205	14	7	---	---	---	40	1	125	3	5	---	20	---	31	5	77	5	18 a 22	
46, 47	Violenza privata, minaccia, ecc.	258	83	150	1	152	3	156	6	50	8	38	2	418	45	254	3	112	6	63	1	274	64	122	14	23 a 45	
48 a 89	Contro la famiglia, la moralità pubblica e il buon costume	93	3	75	---	85	2	126	10	35	1	32	---	323	14	234	8	83	5	65	---	204	44	140	5	46, 47	
48 a 61	Contro LA FAMIGLIA	190	7	148	2	171	2	216	9	41	---	63	1	704	9	697	16	122	2	113	1	278	27	256	11	48 a 89	
51	Violenza obblighi assistenza familiare	124	3	90	---	108	---	156	4	32	---	52	1	368	---	592	7	94	1	94	---	212	22	184	6	48 a 61	
52	Maltreatmenti in famiglia	66	1	39	---	33	---	55	1	21	---	39	1	429	---	425	6	64	---	66	---	147	18	138	3	51	
48 a 50	Adulterio, bigamia, ecc.	48	1	47	---	40	---	79	2	9	---	10	---	101	---	112	---	12	---	13	---	37	3	30	---	52	
53 a 61	Adulterio, bigamia, ecc.	10	1	4	---	15	---	22	1	2	---	3	---	69	---	55	1	18	1	15	---	78	1	15	3	48 a 50	
62 a 78	Contro LA MORALITA' PUBBLICA E IL BUON COSTUME ..	63	4	56	2	61	2	80	5	9	---	11	---	102	9	103	9	25	1	17	1	62	4	70	5	62 a 78	
62	Violenza carnale	16	1	19	2	18	---	22	3	1	---	2	---	27	3	30	7	5	---	5	1	22	2	27	---	62	
63	Atti di libidine violenti	8	---	8	---	3	---	2	---	2	---	2	---	12	1	10	1	4	---	2	---	8	1	5	1	63	
64	Atti osceni	13	2	4	---	14	1	7	2	1	---	---	---	22	3	15	---	8	1	3	---	9	1	6	---	64	
65 a 67	Corruzione di minorenni, ecc.	17	1	18	---	17	1	18	---	3	---	2	---	27	1	27	3	6	---	4	---	14	---	12	5	65 a 67	
70 a 73	Instigazione, sfruttamento e favor. prostituzione ..	9	---	7	---	9	---	10	---	2	---	5	---	14	1	21	1	2	---	3	---	9	---	20	1	70 a 73	
68, 69	Contro LA INTEGRITA' E LA SANITA' DELLA STIRPE ..	3	---	2	---	2	---	1	---	---	---	---	---	3	---	2	---	3	---	2	---	4	1	2	---	68, 69	
74 a 78	Contro LA INTEGRITA' E LA SANITA' DELLA STIRPE ..	3	---	2	---	2	---	1	---	---	---	---	---	3	---	2	---	3	---	2	---	4	1	2	---	74 a 78	
79 a 89	Contro LA INTEGRITA' E LA SANITA' DELLA STIRPE ..	3	---	2	---	2	---	1	---	---	---	---	---	3	---	2	---	3	---	2	---	4	1	2	---	79 a 89	
90 a 118	Contro il patrimonio	3.713	2.956	901	123	3.695	3.331	697	92	1.722	1.582	292	27	36.266	34.301	2.628	538	3.553	3.198	431	60	11.510	10.789	966	161	90 a 118	
90 a 93	FURTO	3.102	2.785	491	117	3.342	3.165	427	91	1.469	1.429	94	17	34.117	33.197	1.370	461	3.232	3.038	258	45	10.727	10.378	561	161	90 a 93	
90 a 92	Furto semplice	367	296	90	20	42	28	29	4	160	142	24	2	4.043	3.692	426	135	336	253	98	12	709	605	147	47	90 a 92	
93	Furto aggravato	2.735	2.489	311	97	3.300	3.137	398	87	1.329	1.287	60	15	30.074	29.465	944	326	2.896	2.785	160	33	10.018	9.773	414	164	93	
94 a 109	RAPINA E BARRI	339	152	193	6	281	157	156	1	195	137	180	7	1.636	1.071	647	57	238	144	99	14	501	343	158	8	94 a 109	
94 a 97	Rapina a estorsione, sequestro di persona	45	17	42	1	32	16	44	1	23	19	17	---	519	400	197	39	19	11	8	---	74	34	41	6	94 a 97	
98 a 109	Danni a cose, animali, terreni, ecc.	294	159	151	5	249	141	112	7	172	118	163	7	1.017	671	450	18	219	133	91	14	427	289	117	2	98 a 109	
110 a 118	TRUFFA ED ALTRE FRODI	272	19	307	---	72	9	114	---	38	16	28	3	613	73	611	20	83	14	74	1	282	78	247	2	110 a 118	
110	Truffa	196	5	215	---	23	3	43	---	15	4	10	---	289	47	288	3	42	10	37	---	110	36	93	---	110	
111	Appropriazione indebita	27	---	28	---	19	1	35	---	5	---	6	---	175	7	168	1	22	1	21	---	98	11	162	---	111	
112	Ricettazione	15	---	10	---	13	---	14	---	5	---	8	3	85	2	104	16	14	3	10	1	38	13	29	2	112	
113 a 118	Insolvenza fraudolenta, ecc.	54	14	34	---	17	---	16	---	15	12	4	---	64	17	51	---	5	---	6	---	36	16	23	---	113 a 118	
119 a 212	Contro l'economia e la fede pubblica	1.616	81	987	2	540	62	505	2	443	282	164	1	6.062	770	5.351	16	507	66	435	---	856	322	540	1	119 a 212	
119 a 134	Contro L'ECONOMIA PUBBLICA, L'INDUSTRIA E IL COM-MERCIO	849	---	869	2	445	1	461	1	140	2	141	---	5.112	9	5.174	11	418	9	403	---	510	25	499	---	119 a 134	
119	Frode nell'esercizio del commercio	7	---	8	1	3	---	4	---	1	---	1	---	56	---	54	---	4	1	2	---	3	---	3	---	119	
120	Vendita sostanze alimentari non genuine	---	---	---	---	---	---	---	---	---	---	---	---	24	---	4	---	3	1	---	---	---	---	---	---	---	120
121 a 134	Arbitraria invasione aziende, ecc.	3	---	7	---	4	---	19	---	1	---	1	---	15	1	11	---	4	1	2	---	4	---	7	---	121 a 134	
---	Bancarotta	14	---	22	---	1	---	1	---	---	---	---	---	126	---	169	11	7	---	14	---	16	---	20	---	---	
---	Emissione assegni a vuoto	825	---	832	1	437	1	437	1	156	---	140	---	4.891	8	4.936	---	396	6	385	---	487	25	469	---	---	
135 a 162	Contro L'INCOLUMITA' PUBBLICA	105	67	60	---	62	31	25	---	276	267	12	1	688	653	42	1	59	46	17	---	233	218	20	---	135 a 162	
163 a 212	Contro LA FIDE PUBBLICA	62	17	58	---	33	10	19	1	27	13	11	---	262	106	133	4	34	13	15	---	113	79	21	1	163 a 212	
163 a 174	Falsità in monete	17	11	6	---	16	7	9	---	13	10	3	---	117	87	31	1	11	11	---	---	83	76	8	1	163 a 174	
175 a 182	Falsità in sigilli	1	---	1	---	---	---	---	---	---	---	---	---	25	1	21	---	1	---	1	---	---	---	---	---	---	175 a 182
183 a 212	Falsità in atti e persone	44	6	51	---	17	3	10	---	14	3	8	---	126	20	83	3	22	---	14	---	30	3	13	---	183 a 212	
213 a 373	Contro lo Stato, le altre istituzioni sociali e l'ordi-namento pubblico	246	4	281	15	198	---	256	7	64	2	92	1	1.400	52	1.445	18	145	3	153	---	408	36	379	7	213 a 373	
213 a 276	Contro LA PERSONALITA' DELLO STATO	1	---	---	---	1	---	---	---	---	---	---	---	10	3	22	1	1	---	2	---	1	---	---	---	---	213 a 276
277 a 318	Contro LA PUBBLICA AMMINISTRAZIONE	153	4	165	1	146	---	161	3	39	1	51	1	1.124	48	1.137	10	67	3	64	---	296	22	276	2	277 a 318	
277 a 285	Violenza, resistenza, oltraggio	97	---	80	---	63	---	90	---	25	---	17	1	824	6	222	10	33	---	24	---	93	9	73	2	277 a 285	
286 a 294	Peculato, malversazione, ecc.	8	---	19	---	---	---	---	---	---	---	---	---	8	---	12	---	---	---	---	---	---	---	---	---	---	286 a 294
295 a 318	Omissione di atti d'ufficio, ecc.	48	4	66	1	83	---	91	---	14	1	14	---	892													

Segue Tav. 113 -- Delitti e persone denunciati per i quali l'Autorità

giudiziaria ha iniziato l'azione penale, per provincia e regione

N. d'ordine	DELITTI	Segue SICILIA								SARDEGNA								ITALIA				N. d'ordine					
		TOTALE				SASSARI				NUORO				CAGLIARI				TOTALE									
		Delitti		Persone		Delitti		Persone		Delitti		Persone		Delitti		Persone		Delitti		Persone			Delitti		Persone		
in totale	di autori ignoti	in totale	minori di anni 18	in totale	di autori ignoti	in totale	minori di anni 18	in totale	di autori ignoti	in totale	minori di anni 18	in totale	di autori ignoti	in totale	minori di anni 18	in totale	di autori ignoti	in totale	minori di anni 18	in totale	di autori ignoti	in totale	minori di anni 18				
1 a 47	Contro la persona	10.146	1.951	9.273	287	1.129	150	1.079	38	513	116	475	15	1.673	126	1.621	64	3.315	392	3.175	117	157.273	23.758	138.027	3.673	1 a 47	
1 a 10	CONTRO LA VITA	702	86	616	15	51	3	48	2	61	28	39	---	137	4	145	---	249	35	242	2	8.048	642	8.897	171	1 a 10	
1	Strage	1	---	1	---	---	---	---	---	---	---	---	---	---	---	---	---	---	---	---	---	---	---	---	---	---	
2, 3, 5, 8	Omicidio volontario consumato	124	32	92	1	8	---	8	---	14	8	7	---	10	1	14	---	32	9	32	---	693	116	862	28	2, 3, 5, 8	
4	Omicidio volontario tentato	124	23	101	4	9	5	4	1	22	10	14	---	8	1	7	---	39	14	28	1	976	199	1.232	62	4	
6, 7	Omicidio per causa di onore	---	---	---	---	---	---	---	---	2	2	---	---	2	2	---	---	5	2	3	---	75	2	76	5	6, 7	
9, 10	Omicidio preterintenzionale	---	---	---	---	---	---	---	---	23	8	18	---	117	2	122	---	173	10	179	1	6.273	308	6.662	75	9, 10	
11 a 45	Omicidio colposo	450	31	471	8	35	---	39	1	---	---	---	---	---	---	---	---	---	---	---	---	---	---	---	---	---	
11	CONTRO L'INCOLUMITÀ E LA LIBERTÀ INDIVIDUALE	7.897	1.688	7.300	242	904	124	866	34	418	85	397	12	1.236	99	1.237	54	2.538	308	2.500	100	130.133	21.180	115.100	3.317	11 a 45	
12 a 14	Percosse	276	42	234	4	57	10	46	---	17	2	12	1	83	6	48	---	157	18	106	3	4.286	597	2.777	52	11	
15 a 17	Lesioni personali volontarie	2.170	486	1.684	101	273	39	323	18	131	36	125	2	437	17	538	26	846	92	986	46	29.224	3.162	30.397	1.184	12 a 14	
18 a 22	Lesioni personali colpose	2.580	660	1.920	58	257	28	232	1	95	2	100	2	279	22	267	11	631	52	599	14	71.805	10.715	63.995	1.468	15 a 17	
23 a 45	Rissa, abbandono d'incapace, ecc.	303	36	267	33	26	7	23	10	17	5	39	3	27	4	103	8	70	16	255	21	2.101	395	6.245	282	18 a 22	
46, 47	Violenza privata, minaccia, ecc.	2.268	444	1.799	36	266	40	172	5	158	40	101	4	410	50	281	7	834	130	554	16	22.756	4.291	11.486	331	23 a 45	
48 a 89	INGIORIE E DIFFAMAZIONI	1.547	197	1.155	30	194	23	155	2	34	3	39	3	300	23	299	10	528	49	433	15	19.043	1.056	14.060	185	46, 47	
48 a 89	Contro la famiglia, la moralità pubblica e il buon costume	2.738	129	2.520	81	182	11	158	6	72	13	80	3	373	17	317	11	627	41	535	20	20.832	1.809	18.992	690	48 a 89	
48 a 61	CONTRO LA FAMIGLIA	2.045	70	1.915	38	118	6	101	1	48	9	38	---	199	6	187	---	365	21	336	1	12.365	412	11.549	145	48 a 61	
51	Violazione obblighi assistenza familiare	1.298	55	1.169	17	59	1	50	1	26	6	20	---	109	1	97	---	194	8	167	1	7.198	182	6.508	57	51	
52	Maltrattamenti in famiglia	494	5	536	10	45	5	36	---	20	2	17	---	78	5	71	---	143	12	124	---	3.943	152	3.978	36	52	
48 a 50	Adulterio, bigamia, ecc.	253	10	210	11	14	---	15	---	2	1	---	---	12	---	19	---	28	1	35	---	1.224	78	1.063	32	48 a 50	
53 a 61	CONTRO LA MORALITÀ PUBBLICA E IL BUON COSTUME	671	58	584	43	62	4	58	5	22	4	21	3	171	11	134	11	255	19	201	19	7.963	1.440	6.540	532	62 a 78	
62	Violenza carnale	169	12	202	24	8	---	11	2	7	1	2	---	33	---	30	5	48	1	68	9	1.290	127	1.305	242	62	
63	Atti di ibidine violenti	78	6	84	4	9	2	8	---	4	2	2	---	33	---	24	1	46	4	34	1	1.084	243	772	136	63	
64	Atti osceni	145	21	69	6	24	2	16	---	5	1	3	1	46	10	25	4	73	13	44	5	2.037	650	1.168	95	64	
65 a 67	Corruzione di minorenni, ecc.	175	17	152	6	11	---	9	1	4	---	2	---	28	1	8	1	43	1	19	2	2.325	357	1.650	37	65 a 67	
70 a 73	Istigazione, sfruttamento e favor. prostituzione	104	2	129	3	10	---	12	2	2	---	7	---	31	---	17	---	43	---	36	2	1.227	61	1.454	22	70 a 73	
68, 69	CONTRO LA INTEGRITÀ E LA SANITÀ DELLA STIRPE	22	1	21	---	2	1	1	---	2	---	1	---	3	---	6	---	7	1	8	---	504	47	894	13	68, 69	
74 a 78	CONTRO IL PATRIMONIO	125.293	117.616	10.189	1.649	4.792	3.896	1.269	257	2.266	1.944	562	58	14.849	13.189	2.305	509	21.907	19.029	4.136	824	1416.703	1341.077	104.519	18.235	90 a 118	
90 a 118	FURTO	117.158	113.362	5.379	1.489	4.069	3.493	884	238	1.858	1.688	264	47	13.525	12.546	1.524	477	19.452	17.727	2.672	756	1350.194	1307.418	64.855	16.823	90 a 93	
90 a 92	Furto semplice	7.758	6.688	1.561	306	633	412	242	36	267	223	51	8	644	417	268	72	1.544	1.032	361	116	68.989	60.832	9.938	1.502	90 a 92	
93	Furto aggravato	109.397	106.674	4.018	1.183	3.436	3.081	642	196	1.591	1.465	213	39	12.881	12.129	1.256	405	17.908	16.675	2.111	640	1281.205	1246.364	54.917	15.120	93	
94 a 109	RAPINA E DANNO	5.633	3.792	2.360	123	530	354	246	19	327	212	181	11	890	580	369	19	1.756	1.146	790	49	80.204	28.738	16.703	1.240	94 a 109	
94 a 97	Rapina, estorsione, sequestro di persona	1.259	941	536	60	60	29	82	15	21	8	19	4	59	24	63	11	140	61	164	30	9.585	6.308	5.517	632	94 a 97	
98 a 109	Danni a cose, animali, terreni, ecc.	4.374	2.851	1.824	63	470	325	164	4	306	204	162	7	840	536	306	8	1.616	1.085	632	19	29.699	20.230	11.186	616	98 a 109	
110 a 118	TRUFFA ED ALTRE Frodi	2.505	482	2.450	37	193	49	139	6	81	44	117	---	425	63	412	13	690	156	608	19	27.225	6.923	22.961	365	110 a 118	
110	Truffa	1.094	260	1.089	6	77	15	59	1	22	9	94	---	149	12	180	2	248	36	333	3	14.209	4.568	11.588	96	110	
111	Appropriazione indebita	717	20	698	2	47	5	48	---	10	1	8	---	81	2	74	---	138	8	130	---	5.154	485	4.699	26	111	
112	Ricettazione	306	34	282	28	27	1	16	5	20	6	15	---	121	4	121	11	168	11	152	16	4.533	474	4.367	217	112	
113 a 118	Insolvenza fraudolenta, ecc.	388	168	581	1	42	28	16	---	29	28	---	---	74	45	37	---	145	101	53	---	3.329	1.396	2.307	26	113 a 118	
119 a 212	Contro l'economia e la fede pubblica	19.027	3.304	15.898	37	722	263	450	2	295	145	154	3	1.347	359	979	7	2.364	767	1.593	12	106.232	36.076	130.740	526	119 a 212	
119 a 134	CONTRO L'ECONOMIA PUBBLICA, L'INDUSTRIA E IL COMMERCIO	15.486	593	15.085	15	447	72	373	---	95	---	93	---	852	9	845	---	1.394	81	1.311	---	125.677	6.720	120.793	138	119 a 134	
119	Frode nell'esercizio del commercio	193	81	116	1	11	4	8	---	1	---	1	---	19	---	22	---	31	4	31	---	966	140	937	4	119	
120	Vendita sostanze alimentari non genuine	53	3	17	---	---	---	---	---	1	---	---	---	---	---	2	---	---	4	---	2	---	271	71	141	---	120
121 a 134	Arbitraria invasione aziende, ecc.	56	5	120	---	1	---	---	---	---	---	---	---	---	---	3	---	---	1	3	---	793	112	1.263	16	121 a 134	
---	Bancarotta	256	2	322	11	19	---	21	---	2	---	2	---	44	---	37	---	55	---	60	---	2.447	46	2.734	12	---	
---	Emissione assegni a vuoto	14.928	502	14.510	3	416	68	344	---	91	---	90	---	792	8	781	---	1.299	76	1.215	---	121.200	6.351	115.718	106	---	
135 a 162	CONTRO L'INCOLUMITÀ PUBBLICA	2.473	2.223	311	5	113	102	14	---	87	66	30	3	254	226	35	6	453	304	79	9	14.481	12.630	2.163	107		

Segue Tav. 113 - Delitti e persone denunciati per i quali l'Autorità giudiziaria ha iniziato l'azione penale, per provincia e regione

Table with columns: N. d'ordine, DELITTI, ESTERO (Delitti, Persone), TOTALE (Delitti, Persone). Rows include categories like 'Contro la persona', 'Contro la famiglia, la moralità pubblica e il buon costume', 'Contro il patrimonio', 'Contro l'economia e la fede pubblica', 'Contro lo Stato, le altre istituzioni sociali e l'ordine pubblico', and 'Altri delitti'.

Tav. 114 - Denunce di delitti per i quali l'Autorità giudiziaria ha iniziato l'azione penale per fonte informativa, secondo la specie del delitto

Table with columns: N. d'ordine, DELITTI, RAP-PORTO P. S., RAP-PORTO C. C., RAP-PORTO G. di F., ALTRI PUBBLICI UFFICIALI o ALTRA AUTORITA, RE-PORTO MA-GICO, DE-NUN-CIA DI PRI-VATI, QUIN-TELA, VOCE PUBBLICA o NOTIZIA, ALTRA, TOTALE DENUN-CE. Rows include categories like 'Contro la persona', 'Contro la famiglia, la moralità pubblica e il buon costume', 'Contro il patrimonio', 'Contro l'economia e la fede pubblica', 'Contro lo Stato, le altre istituzioni sociali e l'ordine pubblico', and 'Altri delitti'.

Tav. 115 - Delitti denunciati per i quali l'Autorità giudiziaria ha iniziato l'azione penale,

N. d'ordine (a)	DELITTI	PRIMO DELITTO CONSI- DERATO	DELITTI																								
			Contro la vita	Pecosse	Lesioni personali volontarie	Lesioni personali colpose	Rissa, abbandono incapace, ecc.	Violenza privata, minaccia, ecc.	Ingiurie e diffamazioni	Contro la famiglia	Contro la moralità pubblica e buon costume	Contro la integrità e la sanità della stirpe															
			1 a 10	11	12 a 14	15 a 17	18 a 22	23 a 45	45, 47	48 a 61	62 a 78	79 a 89															
1	Strage	18	—	1	—	1	1	—	—	—	—	—	—	—	—	—	—	—	—	—	—	—	—				
2, 3, 5, 8	Omicidio volontario consumato	664	18	5	23	1	3	28	4	17	17	2	—	—	—	—	—	—	—	—	—	—	—				
4	Omicidio volontario tentato	945	6	2	30	1	24	63	—	15	21	—	—	—	—	—	—	—	—	—	—	—	—				
6, 7	Infanticidio per causa di onore	12	—	2	2	—	1	—	—	—	—	—	—	—	—	—	—	—	—	—	—	—	—				
9, 10	Omicidio preterintenzionale	65	—	3	9	—	—	13	3	2	1	—	—	—	—	—	—	—	—	—	—	—	—				
11	Omicidio colposo	6.208	25	8	162	7	9	3	2	1	—	—	—	—	—	—	—	—	—	—	—	—	—				
12 a 14	Pecosse	2.667	4	10	10	1	4	601	784	10	1	—	—	—	—	—	—	—	—	—	—	—	—				
15 a 17	Lesioni personali volontarie	26.453	15	706	176	68	46	3.342	3.835	314	30	1	—	—	—	—	—	—	—	—	—	—	—				
18 a 22	Lesioni personali colpose	71.358	2	16	5	23	45	37	39	8	—	—	—	—	—	—	—	—	—	—	—	—	—				
23 a 45	Rissa, abbandono di persone minori o incapaci, ecc.	1.882	4	10	280	6	10	105	62	25	3	2	—	—	—	—	—	—	—	—	—	—	—				
46, 47	Violenza privata, minaccia, ecc.	11.981	6	177	373	16	10	820	667	64	39	3	—	—	—	—	—	—	—	—	—	—	—				
51	Ingiurie e diffamazioni	11.961	2	331	44	1	4	3.421	462	7	3	—	—	—	—	—	—	—	—	—	—	—	—				
52	Violazione obblighi assistenza familiare	6.110	—	63	21	—	3	142	101	87	3	—	—	—	—	—	—	—	—	—	—	—	—				
48 a 50	Maltrattamenti in famiglia	3.602	2	63	522	19	5	280	105	634	23	3	—	—	—	—	—	—	—	—	—	—	—				
53 a 61	Adulterio, bigamia, ecc.	943	1	6	9	—	1	23	11	66	7	2	—	—	—	—	—	—	—	—	—	—	—				
62	Violenza carnale	1.206	—	10	63	2	3	163	21	98	602	5	—	—	—	—	—	—	—	—	—	—	—				
63	Atti di libidine violenti	909	1	10	28	1	—	51	9	31	275	—	—	—	—	—	—	—	—	—	—	—	—				
64	Atti osceni	1.490	—	2	10	2	—	25	16	19	40	1	—	—	—	—	—	—	—	—	—	—	—				
65 a 67	Corruzione minorenni, ecc.	1.703	1	4	11	2	1	32	6	69	137	5	—	—	—	—	—	—	—	—	—	—	—				
70 a 73	Istigaz., sfruttam., e favor. prostituzione	931	—	10	47	—	3	55	13	37	143	2	—	—	—	—	—	—	—	—	—	—	—				
74 a 78	Contro la integrità e la sanità della stirpe	457	—	—	8	1	—	11	—	8	11	9	—	—	—	—	—	—	—	—	—	—	—				
79 a 89	Furto semplice	68.224	1	13	16	4	—	82	41	8	3	2	—	—	—	—	—	—	—	—	—	—	—				
90 a 92	Furto aggravato	1.279.330	14	13	191	35	15	328	61	26	46	2	—	—	—	—	—	—	—	—	—	—	—				
93	Rapina, estorsione, sequestro di persona	9.279	10	11	221	5	6	199	26	16	89	3	—	—	—	—	—	—	—	—	—	—	—				
94 a 97	Danni a cose, animali, terreni, ecc.	27.632	1	104	19	7	4	519	367	2	—	—	—	—	—	—	—	—	—	—	—	—	—				
98 a 109	Truffa	12.938	—	7	13	3	1	61	34	5	1	—	—	—	—	—	—	—	—	—	—	—	—				
110	Appropriazione indebita	4.610	—	7	2	1	—	78	48	19	1	1	—	—	—	—	—	—	—	—	—	—	—				
111	Ricettazione	3.209	2	—	6	1	—	17	2	3	11	—	—	—	—	—	—	—	—	—	—	—	—				
112	Insolvenza fraudolenta, ecc.	3.025	—	2	—	—	—	21	9	3	1	—	—	—	—	—	—	—	—	—	—	—	—				
113 a 118	Frode nell'esercizio del commercio	915	—	—	—	—	—	3	2	1	3	—	—	—	—	—	—	—	—	—	—	—	—				
119	Vendita sostanze alimentari non genuine	187	—	—	—	—	—	—	—	—	—	—	—	—	—	—	—	—	—	—	—	—	—				
120	Arbitraria invasione aziende, ecc.	663	—	1	3	—	—	4	8	—	1	—	—	—	—	—	—	—	—	—	—	—	—				
121 a 134	Bancarotta	2.240	—	—	—	—	—	—	1	—	—	—	—	—	—	—	—	—	—	—	—	—	—				
135 a 162	Emissione assegni a vuoto	120.887	—	—	—	—	—	—	—	—	—	—	—	—	—	—	—	—	—	—	—	—	—				
163 a 174	Contro incolumità pubblica	14.282	12	2	5	16	—	28	6	7	5	—	—	—	—	—	—	—	—	—	—	—	—				
175 a 182	Falsità in monete	8.218	1	—	—	—	—	1	—	1	—	—	—	—	—	—	—	—	—	—	—	—	—				
183 a 212	Falsità in sigilli	277	—	—	—	—	—	1	—	1	—	—	—	—	—	—	—	—	—	—	—	—	—				
213 a 276	Falsità in atti e persone	13.571	—	—	6	3	—	27	14	6	7	—	—	—	—	—	—	—	—	—	—	—	—				
277 a 285	Contro personalità Stato	313	2	—	—	—	—	3	3	—	—	—	—	—	—	—	—	—	—	—	—	—	—				
286 a 294	Violenza, resistenza, oltraggio	7.896	5	14	494	12	4	291	34	11	19	—	—	—	—	—	—	—	—	—	—	—	—				
295 a 318	Peculato, malversazione, ecc.	387	1	—	2	—	—	8	2	1	5	1	—	—	—	—	—	—	—	—	—	—	—				
319 a 354	Omissione atti di ufficio, ecc.	9.058	1	1	5	2	1	12	11	3	—	—	—	—	—	—	—	—	—	—	—	—	—				
355 a 366	Contro amministrazione giustizia	5.002	3	20	91	22	9	213	171	99	20	3	—	—	—	—	—	—	—	—	—	—	—				
367 a 373	Contro sentimento religioso, ecc.	77	—	—	1	—	—	1	2	1	1	—	—	—	—	—	—	—	—	—	—	—	—				
—	Contro l'ordine pubblico	482	—	1	10	—	4	26	2	2	8	—	—	—	—	—	—	—	—	—	—	—	—				
—	Altri delitti	18.999	1	1	7	35	3	13	38	4	107	—	—	—	—	—	—	—	—	—	—	—	—				
TOTALE		1762.508	142	1.620	2.772	452	220	11.178	7.082	1.731	1.710	47	2.453	2.961	3.489	265	207	348	189	4.013	67	3.926	1.806	38	141	4.139	1.813.493

(a) Il numero d'ordine corrisponde a quello dei delitti in concorso indicati nella testata.

commessi isolatamente o in concorso con altri delitti, secondo la specie del delitto

DELITTI													CONCORRENTI											TOTALE	N. d'ordine (a)	
Contro la vita	Pecosse	Lesioni personali volontarie	Lesioni personali colpose	Rissa, abbandono incapace, ecc.	Violenza privata, minaccia, ecc.	Ingiurie e diffamazioni	Contro la famiglia	Contro la moralità pubblica e buon costume	Contro la integrità e la sanità della stirpe	Furto	Rapina e danni	Truffa ed altre frodi	Frode esercizio comm., ecc.	Bancarotta	Emissione assegni a vuoto	Contro incolumità pubblica	Contro la fede pubblica	Contro personalità Stato	Contro pubblica amminist.	Contro amminist. giust.	Contro sentimento religioso, ecc.	Contro l'ordine pubblico	Altri delitti			
1 a 10	11	12 a 14	15 a 17	18 a 22	23 a 45	45, 47	48 a 61	62 a 78	79 a 89	90 a 93	94 a 109	110 a 118	119 a 134	—	—	135 a 162	163 a 212	213 a 276	277 a 318	319 a 354	355 a 366	367 a 373	—			
—	—	—	—	—	—	—	—	—	—	1	—	—	—	—	—	3	—	—	—	—	1	—	—	—	26	1
—	—	—	—	—	—	—	—	—	—	31	25	3	1	—	—	1	4	—	22	28	10	4	16	927	2, 3, 5, 8	
—	—	—	—	—	—	—	—	—	—	43	39	10	—	1	—	1	7	—	40	54	1	8	31	1.362	—	
—	—	—	—	—	—	—	—	—	—	—	—	—	—	—	—	—	—	—	—	—	—	—	—	18	4	
—	—	—	—	—	—	—	—	—	—	1	3	—	—	—	—	—	—	—	—	—	—	—	—	101	6, 7	
—	—	—	—	—	—	—	—	—	—	4	2	3	—	—	—	8	4	—	6	23	—	—	88	6.561	9, 10	
—	—	—	—	—	—	—	—	—	—	2	19	1	1	—	—	—	—	—	3	7	—	—	3	4.128	11	
—	—	—	—	—	—	—	—	—	—	59	477	54	9	—	—	1	6	—	213	117	5	1	29	35.977	12 a 14	
—	—	—	—	—	—	—	—	—	—	1	31	1	1	—	—	—										

Tav. 116 — Delitti denunciati per i quali l'Autorità giudiziaria ha iniziato l'azione penale per mese in cui è stato commesso il delitto, secondo la specie del delitto

Table with 13 columns for months (Gen-naio to Dic-cembre) and an ANNO column. Rows list various crime categories like 'Contro la persona', 'Contro la famiglia', etc., with corresponding monthly counts and annual totals.

Tav. 117 — Delitti denunciati per i quali l'Autorità giudiziaria ha iniziato l'azione penale, commessi nei comuni capoluoghi e negli altri comuni, secondo la specie del delitto

Table with columns for 'N. d'ordine', 'DELITTI', and population categories (fino a 100.000 abitanti, 100.001-300.000 abitanti, etc.). Rows list crime categories and provide data for different population groups and a 'TOTALE' row.

Cap. 1 — PROCEDIMENTI

Tav. 118 — Movimento dei procedimenti (a)

DISTRETTI DI CORTE DI APPELLO	ISTRUTTORIA E PRIMO GRADO						GRADO DI APPELLO		
	Procure per minorenni			Tribunali per minorenni			Corti di appello (sez. minorenni)		
	Soprav- venuti	Esauriti	Pendenti a fine anno	Soprav- venuti	Esauriti	Pendenti a fine anno	Soprav- venuti	Esauriti	Pendenti a fine anno
Torino	3.002	2.988	2.870	2.768	1.833	2.735	42	18	36
Milano	5.199	2.999	9.291	2.487	673	2.932	6	9	3
Brescia	1.084	1.116	818	901	1.164	239	10	7	7
Trento	680	698	107	630	696	401	25	19	6
Venezia	2.096	2.261	880	2.228	1.944	1.694	34	20	20
Trieste	1.828	1.869	312	1.348	1.157	680	6	9	—
Genova	1.653	1.801	672	1.679	1.273	1.362	17	16	7
Bologna	1.935	1.849	873	2.374	2.469	2.298	21	20	17
Firenze	2.049	2.097	639	653	650	837	31	25	7
Perugia	426	440	68	348	320	140	6	5	2
Ancona	636	635	193	—	—	—	5	6	—
Roma	6.367	4.106	9.154	3.933	2.931	3.562	35	74	17
L'Aquila	—	—	—	556	538	332	18	13	12
Campobasso (sez.)	286	337	86	325	318	34	11	13	4
Napoli	5.545	6.402	2.464	5.914	4.090	4.905	193	150	296
Salerno (sez.)	654	588	629	709	666	304	26	25	12
Bari	2.702	2.824	457	2.548	2.928	2.130	74	92	17
Lecce	1.371	1.446	540	1.457	1.273	436	68	50	29
Potenza	422	426	169	392	427	59	13	9	4
Catanzaro	1.317	1.196	624	1.054	1.116	452	16	25	8
Reggio di Calabria (sez.)	145	165	55	146	147	51	10	9	—
Palermo	1.402	1.119	2.851	428	533	1.064	112	69	69
Messina	410	479	140	453	722	227	30	23	34
Caltanissetta	424	430	88	391	406	334	19	10	9
Catania	1.399	1.678	1.069	1.303	1.162	1.736	41	17	39
Cagliari	1.433	1.717	630	1.524	1.391	652	15	20	1
ITALIA	44.455	41.666	35.679	36.549	30.827	29.596	684	753	665

(a) Esclusi i procedimenti trattati dalla magistratura ordinaria.

Tav. 119 — Minorenni denunciati secondo il delitto e la regione in cui fu commesso

REGIONI	CONTRO LA PERSONA					CONTRO LA FAMIGLIA, ECC.			CONTRO IL PATRIMONIO				CON- TRO LA ECO- NO- MIA, ECC.	CON- TRO LO STA- TO, ECC.	AL- TRI DE- LITTI	TO- TALE
	To- tale	Omi- cidio vo- lon- tario	Omi- cidio col- poso	Lesioni personali	vo- lon- tarie	col- pose	To- tale	Vio- lenza car- nale	Atti di libi- dine viol.	To- tale	Furto	Rapi- na, estor- sione, seq. pers.				
MASCHI E FEMMINE																
Piemonte	151	7	4	48	43	40	17	4	1.543	1.397	103	24	33	68	37	1.872
Valle d'Aosta	14	1	—	7	5	—	—	—	36	36	—	—	1	—	—	51
Lombardia	358	11	14	99	160	73	21	11	4.736	4.494	78	69	92	131	172	5.562
Trentino-Alto Adige	43	—	—	20	16	6	1	4	507	468	13	18	7	6	17	586
<i>Bolzano-Bozen</i>	16	—	—	6	5	6	1	4	361	333	11	11	4	2	15	404
<i>Trento</i>	27	—	—	14	11	—	—	—	146	135	2	7	3	4	2	182
Veneto	144	3	3	21	82	11	8	1	585	522	28	22	38	21	15	814
Friuli-Ven. Giulia	162	1	4	55	63	5	1	1	369	315	14	22	15	25	46	622
Liguria	88	—	—	23	34	7	4	1	308	284	14	4	15	10	11	439
Emilia-Romagna	105	2	1	36	42	19	1	3	1.672	969	27	48	44	41	24	1.805
Toscana	163	1	10	26	112	29	2	8	904	847	16	18	31	25	40	1.194
Umbria	53	—	1	10	36	3	2	1	159	153	4	—	8	5	13	241
Marche	109	1	1	36	54	3	1	1	243	223	1	7	8	14	12	389
Lazio	435	14	6	118	191	77	19	6	2.145	1.979	66	37	84	123	209	3.073
Abruzzi	30	—	1	9	17	2	1	1	118	103	4	10	—	—	8	158
Molise	39	4	—	16	14	3	3	—	189	181	2	4	5	8	2	246
Campania	237	17	2	88	52	30	13	5	1.742	1.629	47	53	32	77	60	2.178
Puglia	440	12	3	138	207	66	12	5	1.632	1.505	41	70	13	90	41	2.282
Basilicata	72	1	2	26	32	1	—	—	211	204	4	3	3	4	2	293
Calabria	162	8	1	73	41	20	8	—	714	596	8	106	12	20	37	965
Sicilia	307	10	4	125	54	78	22	3	2.312	2.061	95	101	22	79	52	2.850
Sardegna	111	1	1	48	15	27	9	7	1.022	899	28	70	15	29	38	1.242
ITALIA	3.225	94	38	1.022	1.270	500	145	62	20.547	18.865	593	686	478	776	636	26.362
ESTERO	—	—	—	—	—	—	—	—	13	12	—	—	—	—	2	15
TOTALE	3.225	94	38	1.022	1.270	500	145	62	20.560	18.877	593	686	478	776	638	26.377
FEMMINE																
Piemonte	17	1	—	6	3	7	1	—	134	120	12	1	6	8	5	177
Valle d'Aosta	7	1	—	5	1	—	—	—	3	3	—	—	—	—	—	10
Lombardia	33	—	1	8	21	14	—	1	689	671	6	3	28	25	14	803
Trentino-Alto Adige	1	—	—	1	1	—	—	—	58	55	1	—	1	1	5	66
<i>Bolzano-Bozen</i>	—	—	—	—	—	—	—	—	43	41	—	—	1	—	5	49
<i>Trento</i>	1	—	—	1	1	—	—	—	15	14	1	—	—	1	—	17
Veneto	19	—	1	1	8	1	—	—	45	43	—	1	7	4	6	82
Friuli-Ven. Giulia	16	—	1	3	5	2	—	—	33	28	3	—	11	4	13	79
Liguria	14	—	—	4	5	—	—	—	9	9	—	—	5	2	—	30
Emilia-Romagna	10	1	—	3	2	3	—	—	142	136	2	2	10	6	4	175
Toscana	19	—	1	2	12	11	—	—	128	122	3	1	4	6	7	175
Umbria	9	—	—	7	—	—	—	—	27	25	—	—	1	—	4	41
Marche	17	—	—	2	7	1	—	—	24	24	—	—	1	2	5	50
Lazio	61	—	1	15	28	25	—	1	226	211	5	4	26	25	9	372
Abruzzi	1	—	—	—	—	—	—	—	15	15	—	—	—	—	1	17
Molise	—	—	—	—	—	—	—	—	8	7	—	—	1	—	1	9
Campania	30	1	—	15	1	8	—	1	75	66	1	8	5	3	2	123
Puglia	64	—	—	31	8	15	—	—	56	55	—	1	1	19	5	160
Basilicata	7	1	—	1	2	1	—	—	7	7	—	—	2	—	1	18
Calabria	18	—	—	11	2	7	—	—	36	23	—	12	4	3	9	77
Sicilia	69	—	—	25	—	27	—	1	59	56	1	1	4	6	10	175
Sardegna	11	1	—	3	1	5	—	—	61	44	1	16	2	4	6	89
ITALIA	423	6	5	135	114	127	1	4	1.835	1.720	35	51	118	118	107	2.728
ESTERO	—	—	—	—	—	—	—	—	4	4	—	—	—	—	—	4
TOTALE	423	6	5	135	114	127	1	4	1.839	1.724	35	51	118	118	107	2.732

Cap. I — DETENUTI E INTERNATI

Tav. 120 — Movimento e motivi dell'entrata e dell'uscita secondo il sesso (a)

A - STABILIMENTI DI CUSTODIA PREVENTIVA

STABILIMENTI	ENTRATI				USCITI						PRESENTI AL 31 DICEMBRE (c)
	Dallo stato di libertà			Trasferimento, transito, ecc.	In libertà					Trasferimento, transito, ecc.	
	a disposizione di Autorità diversa dalla giudiziaria	imputati, condannati, internati (b)	Totale		per amnistia o indulto	per grazia o liberazione condizionale	per sospensione condizionale della pena	per compiuta espiazione della pena, ecc.	Totale		
MASCHI											
Carceri giudiziarie	331	71.351	71.702	62.199	162	291	2.039	65.357	67.869	64.441	18.895
Carceri mandamentali	200	4.466	4.666	2.039	93	62	61	3.740	3.936	2.775	680
TOTALE	531	75.817	76.368	64.238	255	353	2.120	69.097	71.825	67.216	19.575
FEMMINE											
Carceri giudiziarie	25	6.250	6.275	1.217	21	36	244	5.600	5.901	1.518	807
Carceri mandamentali	7	238	245	21	2	2	1	165	170	100	7
TOTALE	32	6.488	6.520	1.238	23	38	245	5.765	6.071	1.618	814
MASCHI E FEMMINE											
Carceri giudiziarie	376	77.601	77.977	63.416	183	327	2.303	70.957	73.770	65.957	19.702
Carceri mandamentali	207	4.704	4.911	2.060	95	64	62	3.905	4.126	2.875	687
TOTALE	583	82.305	82.888	65.476	278	391	2.365	74.862	77.896	68.832	20.389

B - STABILIMENTI DI PENA ORDINARI E SPECIALI

STABILIMENTI	ENTRATI		USCITI						PRESENTI AL 31 DICEMBRE (d)
	dallo stato di libertà	per prima assegnazione, trasferimento, ecc.	In libertà					Trasferimento, transito, ecc.	
			per amnistia o indulto	per grazia o liberazione condizionale	per sospensione condizionale della pena	per compiuta espiazione della pena, ecc.	Totale		
MASCHI									
STABILIMENTI DI PENA ORDINARI	171	7.782	14	73	21	539	647	7.560	3.148
Ergastoli	—	28	—	—	—	—	—	25	44
Case di reclusione	171	7.734	14	73	21	539	647	7.535	3.104
STABILIMENTI DI PENA SPECIALI	66	5.373	21	61	38	806	926	4.181	2.920
Case di lavoro all'aperto	12	3.110	12	24	25	514	575	2.207	1.660
Stabilimenti di riadattamento sociale	—	4	—	1	—	—	1	5	8
Case di punizione e di rigore	—	—	—	—	—	—	—	—	—
Case per minorati fisici e psichici	22	1.210	7	28	6	95	136	1.112	845
Sanatori giudiziari	—	235	1	4	2	39	46	191	76
Ergastoli per delinquenti abituali, professionali, ecc.	—	—	—	—	—	—	—	—	—
Case di reclusione per delinquenti abituali, professionali, ecc.	—	424	—	2	—	29	31	370	244
Prigioni-scuola	32	390	1	2	5	129	137	296	87
TOTALE	237	13.135	35	134	59	1.345	1.573	11.741	6.068
FEMMINE									
STABILIMENTI DI PENA ORDINARI	9	93	—	3	—	21	24	108	95
Ergastoli	—	—	—	—	—	—	—	—	—
Case di reclusione	9	93	—	3	—	21	24	108	95
STABILIMENTI DI PENA SPECIALI	—	24	—	—	—	13	13	17	26
Case di lavoro all'aperto	—	—	—	—	—	—	—	—	—
Stabilimenti di riadattamento sociale	—	—	—	—	—	—	—	—	—
Case di punizione e di rigore	—	—	—	—	—	—	—	—	—
Case per minorati fisici e psichici	—	23	—	—	—	12	12	16	26
Sanatori giudiziari	—	1	—	—	—	1	1	1	—
Ergastoli per delinquenti abituali, professionali, ecc.	—	—	—	—	—	—	—	—	—
Case di reclusione per delinquenti abituali, professionali, ecc.	—	—	—	—	—	—	—	—	—
Prigioni-scuola	—	—	—	—	—	—	—	—	—
TOTALE	9	117	—	3	—	34	37	125	121

(*) Cfr. « Avvertenze » n. 4.

(a) Escluse le Case di rieducazione e gli Istituti di osservazione. — (b) A disposizione dell'Autorità giudiziaria, per espiazione della pena, per esecuzione delle misure di sicurezza. — (c) Compresi 824 minori degli anni 18. — (d) Compresi 72 minori degli anni 18.

Segue Tav. 120 — Movimento e motivi dell'entrata e dell'uscita secondo il sesso

Segue B - STABILIMENTI DI PENA ORDINARI E SPECIALI

STABILIMENTI	ENTRATI		USCITI						PRESENTI AL 31 DICEMBRE (a)
	dallo stato di libertà	per prima assegnazione, trasferimento, ecc.	In libertà					Trasferimento, transito, ecc.	
			per amnistia o indulto	per grazia o liberazione condizionale	per sospensione condizionale della pena	per compiuta espiazione della pena, ecc.	Totale		
MASCHI E FEMMINE									
STABILIMENTI DI PENA ORDINARI	180	7.855	14	78	21	560	671	7.668	3.243
Ergastoli	—	25	—	—	—	—	—	25	44
Case di reclusione	180	7.827	14	78	21	560	671	7.643	3.199
STABILIMENTI DI PENA SPECIALI	66	5.397	21	61	38	819	939	4.181	2.946
Case di lavoro all'aperto	12	3.110	12	24	25	514	575	2.207	1.660
Stabilimenti di riadattamento sociale	—	4	—	1	—	—	1	5	8
Case di punizione e di rigore	—	—	—	—	—	—	—	—	—
Case per minorati fisici e psichici	22	1.210	7	28	6	107	148	1.128	871
Sanatori giudiziari	—	235	1	4	2	40	47	192	76
Ergastoli per delinquenti abituali, professionali, ecc.	—	—	—	—	—	—	—	—	—
Case di reclusione per delinquenti abituali, professionali, ecc.	—	424	—	2	—	29	31	370	244
Prigioni-scuola	32	390	1	2	5	129	137	296	87
TOTALE	246	13.252	35	137	59	1.379	1.610	11.866	6.189

C - STABILIMENTI PER MISURE DI SICUREZZA

STABILIMENTI	ENTRATI		USCITI						PRESENTI AL 31 DICEMBRE (b)
	dallo stato di libertà	per prima assegnazione, trasferimento, ecc.	In libertà					Trasferimento, transito, ecc.	
			per amnistia o indulto	per grazia o liberazione condizionale	per sospensione condizionale della pena	per compiuta espiazione della pena, ecc.	Totale		
MASCHI									
Colonie agricole (c)	18	552	—	—	—	45	45	560	70
Case di lavoro	84	2.443	1	—	—	58	56	2.557	175
Manicomii giudiziari	86	2.140	18	2	2	380	402	2.052	1.095
Riformatori giudiziari	186	395	—	—	—	123	123	478	21
Case di cura e di custodia	13	366	—	6	—	84	90	341	114
Sanatori giudiziari	—	17	—	—	1	2	3	20	4
Case di rigore	—	37	—	—	—	1	1	40	7
TOTALE	387	5.950	19	8	3	690	720	6.028	1.486
FEMMINE									
Colonie agricole (c)	—	—	—	—	—	—	—	—	—
Case di lavoro	1	62	—	—	—	3	3	65	5
Manicomii giudiziari	17	216	—	—	—	66	66	173	144
Riformatori giudiziari	1	5	—	—	—	4	4	5	—
Case di cura e di custodia	—	13	—	1	—	8	9	10	3
Sanatori giudiziari	—	—	—	—	—	—	—	—	—
Case di rigore	—	—	—	—	—	—	—	—	—
TOTALE	19	298	—	1	—	81	82	253	152
MASCHI E FEMMINE									
Colonie agricole (c)	18	552	—	—	—	45	45	560	70
Case di lavoro	85	2.505	1	—	—	58	59	2.622	180
Manicomii giudiziari	103	2.356	18	2	2	446	468	2.205	1.239
Riformatori giudiziari	187	400	—	—	—	127	127	483	21
Case di cura e di custodia	13	381	—	7	—	92	99	351	117
Sanatori giudiziari	—	17	—	—	1	2	3	20	4
Case di rigore	—	37	—	—	—	1	1	40	7
TOTALE	406	6.248	19	9	3	771	802	6.281	1.638

(a) Compresi 72 minori degli anni 18. — (b) Compresi 34 minori degli anni 18. — (c) Comprese le sezioni per internati minorati fisici e psichici.

Segue Tav. 120 — Movimento e motivi dell'entrata e dell'uscita secondo il sesso

D - STABILIMENTI DI CUSTODIA PREVENTIVA PER DISTRETTO DI CORTE DI APPELLO

Totale

DISTRETTI DI CORTE DI APPELLO	ENTRATI				USCITI						PRESENTI AL 31 DI- CEMBRE
	Dallo stato di libertà			Trasferi- mento, transi- to, ecc.	In libertà					Trasferi- mento, transi- to, ecc.	
	a dispo- sizione di Auto- rità di- versa dalla giu- diziaria	impu- tati, con- dannati, internati	Totale		per ammi- stia o indulto	per grazia o libera- zione condi- zionale	per sospen- sione condi- zionale della pena	per compiuta espiazi- one della pena, ecc.	Totale		

MASCHI E FEMMINE

Torino	185	6.220	6.405	3.603	96	47	298	5.277	5.718	4.110	1.430
Milano	34	13.043	13.077	5.701	31	17	391	11.458	11.897	6.693	2.055
Brescia	2	2.175	2.177	1.730	1	15	184	1.937	2.137	1.751	594
Trento	7	1.058	1.065	984	—	7	48	1.066	1.121	910	238
Venezia	18	3.417	3.435	2.887	2	25	147	2.904	3.078	3.286	839
Trieste	—	1.886	1.886	845	1	19	177	1.606	1.803	889	470
Genova	17	4.172	4.189	3.122	5	25	118	3.579	3.727	3.453	902
Bologna	—	4.414	4.414	3.048	2	10	222	3.899	4.133	3.241	909
Firenze	2	3.306	3.308	5.677	8	34	188	3.016	3.246	5.806	852
Perugia	22	413	435	954	10	14	3	473	500	886	291
Ancona	2	700	702	503	—	10	10	668	688	518	170
Roma	17	12.255	12.272	6.745	70	30	136	11.650	11.886	6.746	2.160
L'Aquila	7	1.062	1.069	1.501	2	15	27	1.043	1.087	1.395	418
Campobasso (sez.)	3	176	179	408	—	—	5	188	193	294	154
Napoli	23	8.213	8.236	4.996	11	24	59	7.013	7.107	5.986	2.722
SALERNO (sez.)	11	1.126	1.137	981	—	6	4	1.114	1.124	993	253
Bari	33	2.820	2.853	3.586	5	20	13	3.053	3.091	3.286	884
Lecce	14	2.426	2.440	2.242	1	18	45	2.204	2.268	2.275	715
Potenza	5	477	482	1.086	2	11	5	514	532	991	344
Catanzaro	51	2.787	2.838	1.843	6	10	68	2.527	2.611	2.124	473
Reggio di Calabria (sez.)	74	394	468	1.197	3	4	41	475	523	1.167	190
Palermo	18	3.062	3.080	3.271	14	11	33	3.006	3.064	3.066	1.426
Messina	6	841	847	1.469	1	2	40	668	711	1.552	324
Caltanissetta	12	764	776	946	6	7	23	834	870	913	202
Catania	5	2.983	2.988	2.236	—	2	13	2.514	2.549	2.720	791
Cagliari	15	2.115	2.130	3.895	1	8	47	2.176	2.232	3.781	603
ITALIA	583	82.305	82.888	65.476	278	391	2.385	74.862	77.896	68.832	20.389

FEMMINE

Torino	15	539	554	115	18	1	33	471	523	131	69
Milano	—	1.245	1.245	61	1	1	57	1.067	1.126	158	98
Brescia	—	124	124	32	1	—	11	127	139	13	20
Trento	—	96	96	45	—	—	4	86	90	54	14
Venezia	1	289	290	91	—	4	3	274	281	91	36
Trieste	—	196	196	17	—	3	32	157	192	26	19
Genova	5	301	306	102	—	1	2	317	320	83	36
Bologna	—	454	454	75	—	1	42	385	428	101	27
Firenze	—	402	402	64	—	4	13	394	411	62	40
Perugia	2	61	63	40	—	1	—	78	79	35	7
Ancona	—	76	76	10	—	1	—	63	64	22	7
Roma	—	860	860	65	—	—	1	610	611	289	120
L'Aquila	—	124	124	39	—	3	—	122	125	28	25
Campobasso (sez.)	—	21	21	16	—	—	2	20	22	12	3
Napoli	4	685	689	145	1	8	34	596	639	191	114
SALERNO (sez.)	—	109	109	38	—	—	—	117	117	24	17
Bari	2	156	158	77	2	2	1	163	168	65	24
Lecce	—	130	130	18	—	4	2	113	119	26	19
Potenza	—	23	23	5	—	—	—	23	23	5	9
Catanzaro	1	129	130	16	—	1	2	103	106	39	22
Reggio di Calabria (sez.)	—	7	7	7	—	—	2	8	10	6	4
Palermo	—	158	158	67	—	1	2	154	157	63	34
Messina	—	48	48	18	—	—	—	51	51	11	10
Caltanissetta	—	75	75	13	—	1	2	69	72	14	5
Catania	—	114	114	34	—	1	—	118	119	37	25
Cagliari	2	66	68	28	—	—	—	79	79	30	10
ITALIA	32	6.488	6.520	1.238	23	38	245	5.765	6.071	1.616	814

Segue Tav. 120 — Movimento e motivi dell'entrata e dell'uscita secondo il sesso

Segue D - STABILIMENTI DI CUSTODIA PREVENTIVA PER DISTRETTO DI CORTE DI APPELLO

Carceri giudiziarie

DISTRETTI DI CORTE DI APPELLO	ENTRATI				USCITI						PRESENTI AL 31 DI- CEMBRE
	Dallo stato di libertà			Trasferi- mento, transi- to, ecc.	In libertà					Trasferi- mento, transi- to, ecc.	
	a dispo- sizione di Auto- rità di- versa dalla giu- diziaria	impu- tati, con- dannati, internati	Totale		per ammi- stia o indulto	per grazia o libera- zione condi- zionale	per sospen- sione condi- zionale della pena	per compiuta espiazi- one della pena, ecc.	Totale		

MASCCHI E FEMMINE

Torino	154	5.841	5.995	3.488	44	44	297	4.944	5.329	3.944	1.377
Milano	14	12.632	12.646	5.454	27	15	386	11.095	11.523	6.395	1.988
Brescia	—	2.063	2.063	1.629	1	15	184	1.826	2.026	1.634	579
Trento	5	692	697	888	—	6	43	790	839	732	207
Venezia	8	3.388	3.396	2.839	2	25	142	2.860	3.029	3.245	829
Trieste	—	1.886	1.886	845	1	19	177	1.606	1.803	889	470
Genova	16	4.134	4.150	3.095	2	23	116	3.549	3.690	3.426	894
Bologna	—	4.386	4.386	2.999	—	7	221	3.862	4.090	3.221	891
Firenze	2	3.043	3.045	5.582	7	25	183	2.789	3.004	5.672	826
Perugia	21	371	392	930	5	14	3	450	472	850	285
Ancona	2	696	698	501	—	10	10	666	686	512	170
Roma	13	12.245	12.258	6.723	70	30	135	11.635	11.870	6.724	2.160
L'Aquila	2	1.054	1.056	1.456	1	14	27	1.017	1.059	1.369	407
Campobasso (sez.)	—	108	108	398	—	—	4	172	176	230	154
Napoli	19	7.805	7.824	4.737	9	14	57	6.629	6.709	5.679	2.647
SALERNO (sez.)	—	967	967	927	—	2	4	1.027	1.033	831	231
Bari	1	2.224	2.225	3.393	—	12	4	2.627	2.643	2.903	811
Lecce	—	1.858	1.858	1.995	—	8	35	1.758	1.801	1.965	600
Potenza	2	417	419	1.068	—	10	5	475	490	954	336
Catanzaro	8	2.119	2.127	1.710	—	8	61	1.943	2.012	1.886	407
Reggio di Calabria (sez.)	69	339	408	1.158	—	3	59	417	459	1.138	175
Palermo	16	2.925	2.941	3.174	13	8	28	2.867	2.916	2.984	1.385
Messina	—	797	797	1.410	—	2	40	602	644	1.520	300
Caltanissetta	6	739	745	906	1	7	23	801	832	888	193
Catania	4	2.942	2.946	2.232	—	2	33	2.475	2.510	2.673	789
Cagliari	14	1.930	1.944	3.879	—	4	46	2.075	2.125	3.673	591
ITALIA	376	77.601	77.977	63.416	183	327	2.303	70.957	73.770	65.957	19.702

FEMMINE

Torino	14	539	553	115	18	1	33	470	522	131	69
Milano	—	1.204	1.204	55	1	1	57	1.032	1.091	142	98
Brescia	—	120	120	32	1	—	11	125	137	11	20
Trento	—	73	73	44	—	—	4	80	84	36	14
Venezia	1	289	290	91	—	4	3	274	281	91	36
Trieste	—	196	196	17	—	3	32	157	192	26	19
Genova	5	299	304	102	—	1	2	315	318	83	36
Bologna	—	453	453	75	—	1	42	384	427	101	27
Firenze	—	339	339	62	—	4	13	340	357	53	38
Perugia	1	60	61	40	—	1	—	78	79	33	7
Ancona	—	76	76	10	—	1	—	63	64	22	7
Roma	—	860	860	64	—	—	1	610	611	288	120
L'Aquila	—	123	123	39	—	3	—	122	125	27	25
Campobasso (sez.)	—	11	11	14	—	—	2	16	18	4	3
Napoli	3	671	674	145	1	7	34	591	633	181	114
SALERNO (sez.)	—	101	101	38	—	—	—	114	114	18	16
Bari	—	130	130	76	—	2	1	150	153	52	22
Lecce	—	102	102	16	—	3	1	90	94	20	19
Potenza	—	20	20	5	—	—	—	21	21	4	9
Catanzaro	—	120	120	15	—	1	2	95	98	37	21
Reggio di Calabria (sez.)	—	7	7	7	—	—	2	8	10	6	4
Palermo	—	157	157	64	—	1	2	152	155	61	34
Messina	—	47	47	16	—	—	—	49	49	10	9
Caltanissetta	—	75	75	13	—	1	2	69	72	14	5
Catania	—	113	113	34	—	1	—	116	117	37	25
Cagliari	1	65	66	28	—	—	—	79	79	28	10
ITALIA	25	6.250	6.275	1.217	21	36	244	5.600	5.901	1.516	807

Tav. 121 - Entrati dallo stato di libertà

A - POSIZIONE GIURIDICA, SESSO E REATO

N. d'ordine (a)	REATI	A DISPOSIZIONE DELL'AUTORITÀ GIUDIZIARIA		CONDANNATI		SOTTOPOSTI A MISURE DI SICUREZZA		TOTALE	
		MF	F	MF	F	MF	F	MF	F
1 a 47	Contro la persona	6.244	456	706	46	56	10	7.006	512
1 a 10	CONTRO LA VITA	2.656	151	159	12	16	5	2.831	168
1	Strage	33	---	---	---	---	---	33	---
2, 5, 8	Omicidio volontario	2.304	194	87	8	12	3	2.403	145
3	Omicidio volontario aggravato	11	4	1	---	---	---	12	4
4	Infanticidio per <i>crusa</i> di onore	8	7	1	---	1	1	10	8
6, 7	Omicidio preterintenzionale	27	3	10	3	2	---	39	6
9, 10	Omicidio colposo	273	3	60	1	1	1	334	5
11 a 45	CONTRO L'INCOLUMITÀ E LA LIBERTÀ INDIVIDUALE	3.581	305	533	33	40	5	4.154	343
11 a 17	PERCOSSE, LESIONI PERSONALI	1.175	67	339	19	35	4	1.569	90
11	Percosse	10	1	20	3	1	---	31	4
12 a 14	Lesioni personali volontarie	1.157	64	300	16	34	4	1.471	84
15 a 17	Lesioni personali colpose	28	2	19	---	---	---	47	2
18 a 22	RISSA, ABBANDONO D'INCAPACE, ECC.	1.439	186	45	7	---	---	1.484	183
18	Rissa	1.400	178	38	7	---	---	1.438	185
19	Abbandono di persone minori o incapaci	11	7	1	---	---	---	12	7
20 a 22	Altri	28	1	6	---	---	---	34	1
23 a 45	VIOLENZA PRIVATA, MINACCIA, ECC.	987	52	149	7	5	1	1.121	60
23	Violenza privata	298	18	18	2	1	1	317	21
24	Minaccia	253	9	97	2	---	---	353	11
25	Sequestro di persona	220	17	8	1	---	---	228	18
26	Violazione di domicilio	130	7	21	2	---	---	152	9
27 a 45	Altri	66	1	5	---	---	---	71	1
46, 47	INGIURIE E DIFFAMAZIONI	7	---	14	1	---	---	21	1
46	Ingiuria	3	---	12	1	---	---	15	1
47	Diffamazione	4	---	2	---	---	---	6	---
48 a 89	Contro la famiglia, la moralità e il buon costume	2.946	452	940	107	82	8	3.968	567
48 a 61	CONTRO LA FAMIGLIA	474	23	357	34	14	1	845	58
48	Bigamia	1	---	1	---	---	---	2	---
49	Adulterio	---	---	---	---	---	---	---	---
50	Concubinato	---	---	---	---	---	---	---	---
51	Violazione obblighi assistenza familiare	30	6	287	31	4	1	321	38
52	Maltreatamenti in famiglia	393	13	52	10	---	---	455	13
53 a 61	Altri	50	4	17	3	---	---	67	7
62 a 76	CONTRO LA MORALITÀ E IL BUON COSTUME	2.428	400	576	70	68	7	3.070	477
62	Violenza carnale	558	4	102	---	5	---	665	4
63	Atti di libidine violenti	236	3	93	6	4	---	343	9
64	Atti osceni	493	220	92	19	3	1	788	240
65	Ratto a fine di matrimonio	10	1	2	1	---	---	12	2
66	Ratto a fine di libidine	64	---	---	---	---	---	64	---
67	Corruzione di minorenni	47	3	17	1	1	1	69	1
68	Istigazione alla prostituzione, ecc.	251	59	96	21	2	---	349	74
69	Sfruttamento di prostitute	705	114	158	22	51	5	914	141
70 a 78	Altri	52	2	12	---	1	---	65	2
79 a 89	CONTRO L'INTEGRITÀ E LA SANITÀ DELLA STIRPE	46	29	7	3	---	---	53	32
79, 80	Aborto di donna non consenziente	46	29	7	3	---	---	53	32
81, 82	Aborto di donna consenziente	---	---	---	---	---	---	---	---
83	Aborto procuratosi dalla donna	---	---	---	---	---	---	---	---
84 a 89	Altri	---	---	---	---	---	---	---	---
90 a 118	Contro il patrimonio	36.782	2.317	4.373	183	177	4	41.332	2.504
90 a 93	FURTO	29.130	1.834	3.147	118	150	3	32.427	1.955
90 a 92	Furto semplice	4.188	443	627	61	16	---	4.831	504
93	Furto aggravato	24.942	1.391	2.520	57	134	3	27.396	1.451
94 a 109	RAPINA E DANNI	5.048	297	448	16	20	1	5.516	314

Segue Tav. 121 - Entrati dallo stato di libertà

Segue A - POSIZIONE GIURIDICA, SESSO E REATO

N. d'ordine (a)	REATI	A DISPOSIZIONE DELL'AUTORITÀ GIUDIZIARIA		CONDANNATI		SOTTOPOSTI A MISURE DI SICUREZZA		TOTALE	
		MF	F	MF	F	MF	F	MF	F
94 a 97	RAPINA, ESTORSIONE, ECC.	4.788	262	346	11	12	1	5.146	274
94	Rapina	3.572	186	285	6	10	1	3.867	193
95	Rapina aggravata	---	---	---	---	---	---	---	---
96	Estorsione	1.079	65	58	5	2	---	1.139	70
97	Sequestro di persona a scopo di rapina, ecc.	137	11	3	---	---	---	140	11
98 a 109	DANNI A COSE, ANIMALI, TERRENI, ECC.	260	35	102	5	8	---	370	40
98	Invasione di terreni o edifici	73	29	5	1	5	---	83	30
99, 100	Danneggiamento	162	4	35	3	1	---	196	7
101 a 103	Introduzione di animali nel fondo altrui	14	---	57	1	---	---	71	1
104 a 109	Altri	11	2	7	---	2	---	20	2
110 a 118	TRUFFA ED ALTRE FRODI	2.604	188	778	49	7	---	3.389	235
110	Truffa	894	84	392	20	3	---	1.289	104
111	Appropriazione indebita	45	3	114	11	---	---	160	14
112	Ricettazione	1.627	98	235	14	3	---	1.865	112
113	Insolvenza fraudolenta	15	1	33	4	---	---	48	5
114 a 118	Altri	23	---	4	---	---	---	27	---
119 a 212	Contro l'economia e la fede pubblica	1.399	115	236	9	7	---	1.642	124
119 a 134	CONTRO L'ECONOMIA PUBBLICA, L'INDUSTRIA E IL COMMERCIO	21	---	4	---	---	---	25	---
119	Prode nell'esercizio del commercio	5	---	---	---	---	---	5	---
120	Vendita sostanze alimentari non genuine	1	---	---	---	---	---	1	---
121	Arbitraria invasione di aziende, ecc.	1	---	---	---	---	---	1	---
122	Inosservanza norme rapporti di lavoro, ecc.	---	---	---	---	---	---	---	---
123 a 134	Altri	14	---	4	---	---	---	18	---
135 a 162	CONTRO L'INCOLUMITÀ PUBBLICA	368	15	42	1	6	---	416	16
135	Incendio	93	3	8	---	4	---	105	3
136	Danneggiamento seguito da incendio	9	1	6	1	---	---	16	2
137	Attentati alla sicurezza dei trasporti	4	---	1	---	---	---	5	---
138	Commercio sostanze alimentari nocive	10	---	1	---	---	---	11	---
139	Delitti colposi di danno	9	---	4	---	---	---	13	---
140 a 162	Altri	243	11	22	---	1	---	266	11
163 a 212	CONTRO LA FEDE PUBBLICA	1.010	100	100	8	1	---	1.201	108
163 a 174	FALSITÀ IN MONETE	449	39	21	3	---	---	470	42
163	Falsificazione di monete, spendita, ecc.	264	21	14	1	---	---	278	22
164	Spendita, ecc., senza concerto, ecc.	149	16	5	---	---	---	154	16
165	Spendita di monete falsificate, ecc.	1	---	---	---	---	---	1	---
166 a 174	Altri	35	2	2	2	---	---	37	4
175 a 182	FALSITÀ IN SIGILLI	54	1	14	---	---	---	68	1
175	Uso di misure, ecc., con falsa impronta	1	---	---	---	---	---	1	---
176 a 182	Altri	53	1	14	---	---	---	67	1
183 a 212	FALSITÀ IN ATTI E PERSONE	507	60	155	5	1	---	683	65
183 a 185	Falsità materiale commessa dal pubblico ufficiale	102	5	34	1	1	---	137	6
186, 187	Falsità ideologica commessa dal pubblico ufficiale	9	---	---	---	---	---	9	---
188	Falsità ideologica in certificati, ecc.	1	---	---	---	---	---	1	---
189 a 191	Falsità materiale commessa dal privato	168	22	26	---	---	---	194	22
192	Falsità ideologica commessa dal privato, ecc.	---	---	---	---	---	---	---	---
193	Uso di atto falso	---	---	---	---	---	---	---	---
211	Falsa attestazione o dichiarazione a un pubblico ufficiale	43	9	25	2	---	---	68	11
212	False dichiarazioni sulla identità propria o di altri	15	4	10	1	---	---	25	5
194 a 210	Altri	169	20	60	1	---	---	229	21

(a) Cfr. « Avvertenze » n. 5 per i singoli numeri d'ordine.

Segue Tav. 121 - Entrati dallo stato di libertà

Segue A - POSIZIONE GIURIDICA, SRSSO E REATO

Table with columns: N. d'ordine (a), REATI, A DISPOSIZIONE DELL'AUTORITÀ GIUDIZIARIA (MF, F), CONDANNATI (MF, F), SOTTOPOSTI A MISURE DI SICUREZZA (MF, F), TOTALE (MF, F). Rows include categories like 'Contro lo Stato, le altre istituzioni sociali e l'ordine pubblico', 'Contro la personalità dello Stato', 'Contro la pubblica amministrazione', 'Violenza, resistenza, oltraggio', 'Peculato, malversazione, ecc.', 'Omissione atti d'ufficio, ecc.', 'Contro l'amministrazione della giustizia', 'Contro il sentimento religioso, ecc.', 'Contro l'ordine pubblico', and 'Altri delitti'.

Segue Tav. 121 - Entrati dallo stato di libertà

B - Età, sesso e reato

Table with columns: N. d'ordine, REATI, Età - Anni (14-17, 18-20, 21-24, 25-29, 30-34, 35-39, 40-44, 45-49, 50-59, 60-69, 70 e oltre), TOTALE. Rows include categories like 'Contro la persona', 'Contro la famiglia, la moralità e il buon costume', 'Contro il patrimonio', 'Contro l'economia e la fede pubblica', 'Contro lo Stato, le altre istituzioni sociali e l'ordine pubblico', and 'Altri delitti'. Includes sub-sections for 'MASCHE E FEMMINE'.

Segue Tav. 121 - Entrati dallo stato di libertà

Segue B - EtÀ, SExSO E REATO

N. d'ordine	REATI	ETÀ - Anni											To-TALE
		14-17	18-20	21-24	25-29	30-34	35-39	40-44	45-49	50-59	60-69	70 e oltre	
FEMMINE													
1 a 47	Contro la persona	27	46	68	53	49	58	72	57	55	24	3	512
1 a 10	CONTRO LA VITA	12	10	29	23	14	21	16	20	16	6	1	168
	Strage	11	8	28	22	14	16	15	16	13	6	1	149
2, 3, 5, 8	Omicidio volontario	1	2	1	1	1	2	1	1	3	1	1	8
4	Infanticidio per causa di onore	1	1	1	1	1	1	1	1	1	1	1	6
6, 7	Omicidio preterintenzionale	1	1	1	1	1	1	1	1	1	1	1	5
9, 10	Omicidio colposo	1	1	1	1	1	1	1	1	1	1	1	6
11 a 45	CONTRO L'INCOLUMITÀ E LA LIBERTÀ INDIVIDUALE	15	36	39	30	35	37	58	37	38	18	2	343
	Percosse	15	36	39	30	35	37	58	37	38	18	2	343
11	Lesioni personali volontarie	3	8	5	8	9	12	13	11	8	7	1	84
12 a 14	Lesioni personali colpose	1	1	1	1	1	1	1	1	1	1	1	2
15 a 17	Rissa, abbandono d'incapace, ecc.	10	16	26	12	22	16	37	18	25	9	2	195
18 a 22	Violenza privata, minaccia, ecc.	2	12	7	10	4	7	5	6	5	2	1	60
23 a 45	INGIURIE E DIFFAMAZIONI	2	12	7	10	4	7	5	6	5	2	1	60
46, 47													1
48 a 89	Contro la famiglia, la moralità e il buon costume	15	55	76	103	63	65	61	41	62	25	1	587
48 a 61	CONTRO LA FAMIGLIA	4	4	8	12	8	10	7	3	2	1	1	58
51	Violazione obblighi assistenza familiare	2	2	6	6	6	9	7	3	1	1	1	38
52	Maltrattamenti in famiglia	3	1	1	2	1	1	4	1	1	1	1	13
48 a 50	Adulterio, bigamia, ecc.	1	1	2	2	1	1	1	1	1	1	1	7
53 a 61	CONTRO LA MORALITÀ E IL BUON COSTUME	11	50	68	89	55	52	49	39	51	19	1	497
62 a 78	Violenza carnale	1	1	1	2	2	2	1	1	1	1	1	4
63	Atti di libidine violenti	1	1	1	2	2	2	1	1	1	1	1	8
64	Atti osceni	8	38	51	65	28	19	19	6	6	6	1	240
65 a 78	Corruzione di minorenni, ecc.	3	12	17	22	25	28	26	43	19	1	1	224
79 a 89	CONTRO L'INTEGRITÀ E LA SANITÀ DELLA SPECIE	1	1	1	2	1	3	5	6	9	6	1	32
90 a 118	Contro il patrimonio	417	893	368	403	263	196	177	114	129	40	4	2.894
90 a 93	FURTO	387	820	287	290	207	138	123	78	80	33	3	1.955
90 a 92	Furto semplice	116	63	71	65	47	39	31	26	27	18	1	304
95	Furto aggravato	271	237	216	234	160	99	92	52	53	15	2	1.451
94 a 109	RAPINA E DANNI	26	47	54	60	33	35	28	11	16	4	1	314
94 a 97	Rapina, estorsione, sequestro di persona	24	44	51	53	26	30	22	7	14	3	1	274
98 a 109	Danni a cose, animali, terreni, ecc.	2	3	3	7	7	5	6	4	2	1	1	40
110 a 118	TRUFFA ED ALTRE FRODI	4	26	27	44	23	23	25	33	33	3	1	235
110	Truffa	1	5	11	25	13	12	12	9	20	1	1	164
111	Appropriazione indebita	1	1	1	1	1	1	1	1	1	1	1	14
112	Ricettazione	3	20	15	17	10	13	12	13	8	1	1	112
113 a 118	Insolvenza fraudolenta, ecc.	1	1	1	2	1	1	1	1	1	1	1	5
119 a 212	Contro l'economia e la fede pubblica ..	10	22	34	11	14	10	11	6	5	1	1	124
119 a 134	CONTRO L'ECONOMIA PUBBLICA, L'INDUSTRIA E IL COMMERCIO	10	22	34	11	14	10	11	6	5	1	1	124
119	Frode nell'esercizio del commercio	1	1	1	1	1	1	1	1	1	1	1	18
120	Vendita sostanze alimentari non genuine	1	1	1	1	1	1	1	1	1	1	1	1
121 a 134	Arbitraria invasione aziende, ecc.	1	1	1	1	1	1	1	1	1	1	1	1
135 a 162	CONTRO L'INCOLUMITÀ PUBBLICA	9	19	27	9	13	9	10	6	5	1	1	108
163 a 212	CONTRO LA FEDE PUBBLICA	1	8	7	7	5	2	5	6	2	1	1	42
163 a 174	Falsità in monete	1	1	1	1	1	1	1	1	1	1	1	1
175 a 182	Falsità in sigilli	1	1	1	1	1	1	1	1	1	1	1	1
183 a 212	Falsità in atti e persone	7	11	22	2	8	7	5	3	3	1	1	63
213 a 373	Contro lo Stato, le altre istituzioni sociali e l'ordine pubblico	84	140	190	157	121	92	73	98	54	16	2	987
213 a 276	CONTRO LA PERSONALITÀ DELLO STATO	1	4	4	1	1	1	1	1	1	1	1	11
277 a 318	CONTRO LA PUBBLICA AMMINISTRAZIONE	42	80	87	75	30	64	44	42	37	4	1	338
277 a 285	Violenza, resistenza, oltraggio	42	80	86	71	42	30	31	31	16	3	1	452
286 a 294	Feculato, malversazione, ecc.	1	1	1	1	1	1	1	1	1	1	1	10
295 a 318	Omissione atti di ufficio, ecc.	1	1	1	4	7	13	8	9	20	1	1	64
319 a 354	CONTRO L'AMMINISTRAZIONE DELLA GIUSTIZIA	41	59	89	70	64	23	24	25	15	10	1	414
355 a 366	CONTRO IL SENTIMENTO RELIGIOSO, ECC.	1	2	1	1	1	1	1	1	1	1	1	3
367 a 373	CONTRO L'ORDINE PUBBLICO	1	1	10	11	7	5	5	1	1	1	1	43
	Altri delitti	40	105	87	38	27	38	32	28	29	14	1	433
	TOTALE DELITTI	593	761	823	765	537	458	428	312	334	120	10	5.137
	CONTRAVVENZIONI	44	222	328	303	184	129	83	38	58	16	6	1.411
	TOTALE GENERALE	637	983	1.151	1.068	721	588	509	350	392	136	16	6.548

Segue Tav. 121 - Entrati dallo stato di libertà

C - STATO CIVILE E CITTADINANZA STRANIERA PER ETÀ

N. d'ordine	REATI	STATO CIVILE								CITTADINANZA STRANIERA	
		Celibi e nubili		Coniugati		Vedovi e separati (a)		TOTALE		MF	F
		MF	F	MF	F	MF	F	MF	F		
DA 14 A 17 ANNI											
1 a 47	CONTRO LA PERSONA	355	21	13	6	1	1	348	27	6	1
2, 3, 5, 8	Omicidio volontario	123	8	8	3	1	1	132	11	1	1
90 a 118	CONTRO IL PATRIMONIO	7.490	388	64	31	2	1	7.865	417	351	142
90 a 93	Furto	6.841	359	58	28	2	1	6.901	387	328	138
94 a 97	Rapina, estorsione, ecc.	560	21	6	3	1	1	566	24	9	4
62 a 78	CONTRO LA MORALITÀ E IL BUON COSTUME	103	7	4	3	2	1	109	11	1	1
277 a 285	VIOLENZA, RESISTENZA, OLTRAGGIO	353	37	6	5	1	1	399	42	5	2
—	ALTRI DELITTI	563	92	20	13	3	2	586	107	13	3
	TOTALE DELITTI	8.750	536	103	55	6	2	8.859	593	375	147
	CONTRAVVENZIONI	241	37	8	5	4	2	253	44	27	13
DA 18 A 20 ANNI											
1 a 47	CONTRO LA PERSONA	839	32	87	12	6	2	932	46	40	3
2, 3, 5, 8	Omicidio volontario	283	6	29	2	3	1	315	8	7	1
90 a 118	CONTRO IL PATRIMONIO	9.900	332	547	60	10	1	10.457	393	458	77
90 a 93	Furto	8.449	272	432	48	7	1	8.888	320	418	73
94 a 97	Rapina, estorsione, ecc.	1.179	36	87	8	1	1	1.267	44	28	4
62 a 78	CONTRO LA MORALITÀ E IL BUON COSTUME	266	37	26	13	1	1	293	50	8	1
277 a 285	VIOLENZA, RESISTENZA, OLTRAGGIO	941	59	65	20	2	1	1.008	80	28	1
—	ALTRI DELITTI	1.731	194	136	45	8	3	1.875	242	103	13
	TOTALE DELITTI	13.411	617	835	137	26	7	14.272	761	629	94
	CONTRAVVENZIONI	1.549	177	141	43	7	2	1.697	222	104	24
DA 21 A 29 ANNI											
1 a 47	CONTRO LA PERSONA	1.429	50	875	64	40	7	2.344	121	131	6
2, 3, 5, 8	Omicidio volontario	494	19	352	28	16	3	862	30	21	3
90 a 118	CONTRO IL PATRIMONIO	9.286	456	4.172	288	156	27	13.614	771	1.151	216
90 a 93	Furto	7.387	371	2.955	198	103	17	10.445	586	1.003	201
94 a 97	Rapina, estorsione, ecc.	1.322	50	750	50	23	4	2.095	104	98	8
62 a 78	CONTRO LA MORALITÀ E IL BUON COSTUME	601	75	401	71	29	11	1.031	197	29	5
277 a 285	VIOLENZA, RESISTENZA, OLTRAGGIO	1.534	83	685	64	30	10	2.259	157	134	9
—	ALTRI DELITTI	3.034	285	1.638	209	95	35	4.765	539	314	55
	TOTALE DELITTI	15.283	864	7.378	625	321	79	22.982	1.568	1.739	286
	CONTRAVVENZIONI	3.617	332	2.817	227	116	58	5.750	631	435	78

(a) Sono compresi anche i divorziati ed i già coniugati.

Segue Tav. 121 — Entrati dallo stato di libertà

Segue C - STATO CIVILE E CITTADINANZA STRANIERA PER ETÀ

N. d'ordine	REATI	STATO CIVILE								CITTADINANZA STRANIERA	
		Celibi e nubili		Coniugati		Vedovi e separati (a)		TOTALE		MF	F
		MP	F	MF	F	MF	F	MF	F		
DA 30 A 49 ANNI											
1 a 47	CONTRO LA PERSONA	569	37	1.871	175	127	24	2.567	236	86	8
2, 3, 5, 8	Omicidio volontario	185	5	602	43	45	13	832	61	19	1
90 a 118	CONTRO IL PATRIMONIO	2.801	268	5.120	415	402	87	8.323	750	815	180
90 a 93	Furto	2.095	223	3.054	284	250	39	5.399	546	701	171
94 a 97	Rapina, estorsione, ecc.	323	20	717	49	56	16	1.096	85	62	11
62 a 78	CONTRO LA MORALITÀ E IL BUON COSTUME	384	63	759	94	94	31	1.237	188	40	6
277 a 285	VIOLENZA, RESISTENZA, OLTRAGGIO	690	86	1.317	86	87	12	2.094	154	100	6
—	ALTRI DELITTI	1.256	186	3.873	331	335	74	5.464	591	211	27
—	TOTALE DELITTI	5.316	647	12.181	1.007	951	177	18.448	1.731	1.212	231
—	CONTRAVVENZIONI	1.811	191	3.809	186	295	87	5.915	434	294	37
DA 50 ANNI E OLTRE											
1 a 47	CONTRO LA PERSONA	114	9	631	63	60	11	814	83	12	—
2, 3, 5, 8	Omicidio volontario	31	2	218	14	25	3	274	19	7	—
90 a 118	CONTRO IL PATRIMONIO	315	41	871	99	187	30	1.373	173	91	20
90 a 93	Furto	236	34	451	53	107	29	794	116	76	18
94 a 97	Rapina, estorsione, ecc.	15	2	92	11	15	4	122	17	4	1
62 a 78	CONTRO LA MORALITÀ E IL BUON COSTUME	87	19	254	31	59	21	400	71	9	1
277 a 285	VIOLENZA, RESISTENZA, OLTRAGGIO	66	4	232	9	26	6	324	19	13	1
—	ALTRI DELITTI	238	43	1.047	103	168	45	1.453	190	28	2
—	TOTALE DELITTI	733	96	2.781	287	450	101	3.964	484	144	23
—	CONTRAVVENZIONI	219	14	1.032	48	129	18	1.400	80	30	9
TOTALE											
1 a 47	CONTRO LA PERSONA	3.286	149	3.477	319	243	44	7.006	812	275	17
2, 3, 5, 8	Omicidio volontario	1.116	40	1.209	90	90	19	2.413	149	55	4
90 a 118	CONTRO IL PATRIMONIO	29.801	1.463	10.774	897	757	134	41.332	2.804	2.898	645
90 a 93	Furto	25.608	1.239	6.930	611	469	83	32.427	1.933	2.540	601
94 a 97	Rapina, estorsione, ecc.	3.399	129	1.632	121	95	24	5.146	274	201	28
62 a 78	CONTRO LA MORALITÀ E IL BUON COSTUME	1.441	201	1.444	212	185	64	3.070	477	87	12
277 a 285	VIOLENZA, RESISTENZA, OLTRAGGIO	3.584	239	2.315	184	145	29	6.044	432	280	19
—	ALTRI DELITTI	6.822	689	6.712	781	609	159	14.143	1.689	689	100
—	TOTALE DELITTI	43.483	2.689	23.276	2.081	1.754	388	68.525	5.137	4.089	781
—	CONTRAVVENZIONI	7.437	771	7.687	589	551	131	15.015	1.411	916	159

(a) Cfr. nota a pagina precedente.

Segue Tav. 121 — Entrati dallo stato di libertà

D - ISTRUZIONE, SESSO, ETÀ E REATO

N. d'ordine	REATI	ISTRUZIONE								TOTALE	
		Analfabeta (a)		Elementare		Media		Universitaria		MF	F
		MF	F	MF	F	MF	F	MF	F		
DA 14 A 18 ANNI											
1 a 47	CONTRO LA PERSONA	70	7	209	14	69	6	1	—	349	27
2, 3, 5, 8	Omicidio volontario	33	4	74	2	24	5	1	—	132	11
90 a 118	CONTRO IL PATRIMONIO	2.107	240	4.471	117	985	60	2	—	7.885	417
90 a 93	Furto	1.948	230	4.082	107	869	50	2	—	6.902	387
94 a 97	Rapina, estorsione, ecc.	134	7	326	9	106	8	—	—	566	24
62 a 78	CONTRO LA MORALITÀ E IL BUON COSTUME	25	3	70	6	14	2	—	—	109	11
277 a 285	VIOLENZA, RESISTENZA, OLTRAGGIO	65	10	208	21	86	11	—	—	389	42
—	ALTRI DELITTI	127	17	304	49	155	41	—	—	586	107
—	TOTALE DELITTI	2.368	274	5.192	201	1.295	118	3	—	8.889	583
—	CONTRAVVENZIONI	63	17	141	18	48	9	1	—	283	44
DA 18 A 21 ANNI											
1 a 47	CONTRO LA PERSONA	117	6	568	27	247	13	2	—	932	46
2, 3, 5, 8	Omicidio volontario	43	1	200	6	72	1	—	—	315	8
90 a 118	CONTRO IL PATRIMONIO	1.508	160	6.894	141	2.347	92	8	—	10.457	393
90 a 93	Furto	1.301	145	5.607	109	1.973	66	7	—	8.888	320
94 a 97	Rapina, estorsione, ecc.	174	12	817	19	276	13	—	—	1.267	44
62 a 78	CONTRO LA MORALITÀ E IL BUON COSTUME	51	15	190	28	52	7	—	—	293	50
277 a 285	VIOLENZA, RESISTENZA, OLTRAGGIO	126	19	593	42	288	19	1	—	1.008	60
—	ALTRI DELITTI	173	29	951	112	751	101	—	—	1.875	242
—	TOTALE DELITTI	1.924	214	8.704	322	3.633	225	11	—	14.272	761
—	CONTRAVVENZIONI	194	40	1.075	116	428	66	—	—	1.697	222
DA 21 A 30 ANNI											
1 a 47	CONTRO LA PERSONA	348	25	1.437	71	543	24	18	1	2.344	121
2, 3, 5, 8	Omicidio volontario	140	7	539	29	180	13	3	1	862	50
90 a 118	CONTRO IL PATRIMONIO	1.819	350	8.808	282	3.138	136	49	4	13.614	771
90 a 93	Furto	1.483	300	6.571	193	2.357	91	34	2	10.445	586
94 a 97	Rapina, estorsione, ecc.	239	27	1.390	54	461	22	5	1	2.095	104
62 a 78	CONTRO LA MORALITÀ E IL BUON COSTUME	158	43	683	81	187	23	3	—	1.031	157
277 a 285	VIOLENZA, RESISTENZA, OLTRAGGIO	266	32	1.432	95	549	28	13	2	2.269	157
—	ALTRI DELITTI	496	77	2.683	264	1.539	193	47	5	4.785	539
—	TOTALE DELITTI	2.929	484	14.160	712	5.789	380	124	12	22.982	1.588
—	CONTRAVVENZIONI	753	121	3.800	382	1.173	126	24	2	5.750	631

(a) Sono compresi anche i privi di titolo di studio.

Segue Tav. 121 - Entrati dallo stato di libertà

Segue D - ISTRUZIONE, SESSO, ETÀ E REATO

N. d'ordine	REATI	ISTRUZIONE								TOTALE	
		Analfabeta (a)		Elementare		Media		Universitaria			
		MF	F	MF	F	MF	F	MF	F	MF	F
DA 30 A 50 ANNI											
1 a 47	CONTRO LA PERSONA	659	96	1.588	121	294	18	26	1	2.567	236
2, 3, 5, 8	Omicidio volontario	192	23	532	33	96	4	12	1	832	61
90 a 118	CONTRO IL PATRIMONIO	1.627	376	4.979	289	1.643	83	74	2	8.323	750
90 a 93	Furto	1.170	294	3.345	200	846	51	38	1	5.399	546
94 a 97	Rapina, estorsione, ecc.	206	31	668	39	217	15	5	—	1.096	85
62 a 78	CONTRO LA MORALITÀ E IL BUON COSTUME	257	50	777	120	191	17	12	1	1.237	188
277 a 285	VIolenza, resistenza, oltraggio	361	41	1.370	83	338	16	25	4	2.094	154
—	ALTRI DELITTI	936	146	3.230	361	1.202	97	96	7	5.464	591
—	TOTALE DELITTI	3.583	659	11.167	864	3.477	214	221	14	18.448	1.731
—	CONTRAVVENZIONI	1.291	120	3.806	274	785	38	33	2	5.815	434
DA 50 ANNI E OLTRE											
1 a 47	CONTRO LA PERSONA	319	39	433	39	44	4	18	—	814	82
2, 3, 5, 8	Omicidio volontario	109	7	145	9	16	3	4	—	274	19
90 a 118	CONTRO IL PATRIMONIO	327	72	747	81	260	17	39	3	1.373	173
90 a 93	Furto	214	54	466	53	104	9	10	—	794	116
94 a 97	Rapina, estorsione, ecc.	33	7	65	9	21	1	3	—	122	17
62 a 78	CONTRO LA MORALITÀ E IL BUON COSTUME	116	24	234	43	44	4	6	—	400	71
277 a 285	VIolenza, resistenza, oltraggio	95	9	171	9	51	1	7	—	324	19
—	ALTRI DELITTI	362	63	765	107	273	20	53	—	1.433	190
—	TOTALE DELITTI	1.103	183	2.116	236	628	42	117	3	3.964	464
—	CONTRAVVENZIONI	448	41	794	31	145	8	13	—	1.400	80
TOTALE											
1 a 47	CONTRO LA PERSONA	1.513	173	4.233	272	1.197	65	63	2	7.006	512
2, 3, 5, 8	Omicidio volontario	517	42	1.490	79	388	26	20	2	2.415	149
90 a 118	CONTRO IL PATRIMONIO	7.388	1.198	25.399	910	8.373	387	172	9	41.332	2.504
90 a 93	Furto	6.116	1.023	20.071	662	6.149	267	91	3	32.427	1.955
94 a 97	Rapina, estorsione, ecc.	786	84	3.266	130	1.081	59	13	1	5.146	274
62 a 78	CONTRO LA MORALITÀ E IL BUON COSTUME	607	135	1.954	288	488	53	21	1	3.070	477
277 a 285	VIolenza, resistenza, oltraggio	913	111	3.774	260	1.312	75	45	6	6.044	452
—	ALTRI DELITTI	2.094	332	7.933	873	3.920	452	196	12	14.143	1.689
—	TOTALE DELITTI	11.908	1.814	41.339	2.315	14.802	979	476	29	68.525	5.137
—	CONTRAVVENZIONI	2.749	339	9.616	821	2.979	247	71	4	15.015	1.411

(a) Cfr. nota a pagina precedente.

Segue Tav. 121 - Entrati dallo stato di libertà

E - PRECEDENTI PENITENZIARI, BENEFICI PRECEDENTEMENTE GODUTI E REATO

N. d'ordine	REATI	GIÀ STATO IN ISTITUTI PENITENZIARI	MAI STATO IN ISTITUTI PENITENZIARI	TOTALE	BENEFICI PRECEDENTEMENTE GODUTI				
					Amnistia	Indulto	Grazia	Amnistia e indulto	Amnistia o indulto e grazia
1 a 47	Contro la persona	3.376	3.630	7.006	60	78	—	28	3
1 a 10	CONTRO LA VITA	1.447	1.384	2.831	19	36	—	6	—
1	Strage	20	13	33	—	3	—	—	—
2, 3, 5, 8	Omicidio volontario	1.294	1.121	2.415	18	28	—	4	—
4	Infanticidio per causa di onore	3	7	10	—	—	—	—	—
6, 7	Omicidio preterintenzionale	17	22	39	—	2	—	—	—
9, 10	Omicidio colposo	113	221	334	1	3	—	2	—
11 a 43	CONTRO L'INCOLUMITÀ E LA LIBERTÀ INDIVIDUALE	1.914	2.240	4.154	41	40	—	21	3
11	Percosse	18	13	31	2	—	—	—	—
12 a 14	Lesioni personali volontarie	767	704	1.471	13	19	—	7	1
15 a 17	Lesioni personali colpose	21	26	47	2	1	—	2	—
18 a 22	Rissa, abbandono d'incapace, ecc.	534	930	1.464	6	7	—	1	1
23 a 45	Violenza privata, minaccia, ecc.	574	547	1.121	18	13	—	11	1
46, 47	INGIURIE E DIFFAMAZIONI	15	6	21	—	2	—	1	—
48 a 89	Contro la famiglia, la moralità e il buon costume	2.212	1.756	3.968	42	61	—	17	3
48 a 61	CONTRO LA FAMIGLIA	438	409	845	18	7	—	5	—
51	Violazione obblighi assistenza familiare	156	165	321	8	3	—	2	—
52	Maltrattamenti in famiglia	251	204	455	10	3	—	1	—
48 a 50	Adulterio, bigamia, ecc.	29	40	69	—	1	—	2	—
53 a 61	CONTRO LA MORALITÀ E IL BUON COSTUME	1.758	1.314	3.070	24	54	—	12	3
62 a 78	VIolenza carnale	320	345	665	3	10	—	1	2
62	Atti di libidine violenti	171	172	343	2	14	—	2	—
63	Atti osceni	303	285	588	3	7	—	1	—
64	Corruzione di minorenni, ecc.	962	512	1.474	16	23	—	8	—
65 a 78	CONTRO L'INTEGRITÀ E LA SANITÀ DELLA STIRPE	20	33	53	—	—	—	—	—
79 a 89	CONTRO IL PATRIMONIO	22.656	18.676	41.332	229	361	—	152	8
90 a 118	FURTO	17.476	14.951	32.427	108	270	—	113	7
90 a 93	Furto semplice	2.462	2.369	4.831	28	40	—	14	2
90 a 92	Furto aggravato	15.014	12.582	27.596	140	239	—	98	5
93	RAPINA E DANNI	3.189	2.347	5.536	29	83	—	13	—
94 a 109	Rapina, estorsione, sequestro di persona	3.000	2.146	5.146	22	51	—	12	—
94 a 97	Danni a cose, animali, verreni, ecc.	169	201	370	7	2	—	1	—
98 a 109	TRUFFA ED ALTRI FRODI	2.011	1.378	3.389	32	29	—	27	1
110 a 118	Truffa	771	518	1.289	15	19	—	15	1
110	Appropriazione indebita	94	66	160	2	1	—	2	—
111	Ricettazione	1.099	766	1.865	13	9	—	9	—
112	Insolvenza fraudolenta, ecc.	47	28	75	—	2	—	1	—
113 a 118	CONTRO L'ECONOMIA E LA FEDE PUBBLICA	817	825	1.642	16	13	—	7	—
119 a 212	CONTRO L'ECONOMIA PUBBLICA, L'INDUSTRIA E IL COMMERCIO	13	12	25	—	—	—	—	—
119 a 134	Frode nell'esercizio del commercio	2	3	5	—	—	—	—	—
119	Vendita sostanze alimentari non genuine	1	—	1	—	—	—	—	—
120	Arbitraria invasione aziende, ecc.	10	9	19	—	—	—	—	—
121 a 134	CONTRO L'INCOLUMITÀ PUBBLICA	174	242	416	5	2	—	2	—
135 a 162	CONTRO LA FEDE PUBBLICA	680	571	1.251	11	11	—	5	—
163 a 212	Falsità in monete	239	231	470	5	7	—	—	—
163 a 174	Falsità in sigilli	42	26	68	—	1	—	—	—
175 a 182	Falsità in atti e persone	349	314	663	6	3	—	5	—
183 a 212	CONTRO LO STATO, LE ALTRE ISTITUZIONI SOCIALI E L'ORDINE PUBBLICO	4.843	4.708	9.551	52	99	—	35	3
213 a 373	CONTRO LA PERSONALITÀ DELLO STATO	67	87	154	1	6	—	—	—
213 a 276	CONTRO LA PUBBLICA AMMINISTRAZIONE	3.261	3.253	6.514	38	64	—	28	2
277 a 318	VIolenza, resistenza, oltraggio	3.058	2.986	6.044	63	1	—	27	2
277 a 285	Peculato, malversazione, ecc.	51	117	168	—	1	—	—	—
286 a 294	Omissione atti di ufficio, ecc.	152	150	302	1	—	—	1	—
295 a 318	CONTRO L'AMMINISTRAZIONE DELLA GIUSTIZIA	869	863	1.732	10	14	—	4	—
319 a 354	CONTRO IL SENTIMENTO RELIGIOSO, ECC.	11	17	28	—	—	—	—	—
355 a 366	CONTRO L'ORDINE PUBBLICO	635	488	1.123	5	15	—	3	1
367 a 373	Altri delitti	2.516	2.510	5.026	50	36	—	24	—
—	TOTALE DELITTI	36.420	32.105	68.525	449	648	—	263	17
—	CONTRAVVENZIONI	9.457	5.558	15.015	206	151	—	88	5
—	TOTALE GENERALE	45.877	37.663	83.540	655	799	—	351	22

Segue Tav. 121 — Entrati

F - ATTIVITÀ ECONOMICA, CONDI

dallo stato di libertà

ZIONE PROFESSIONALE, ETÀ E REATO

N. d'ordine	REATI	OCCUPAZIONE PROFESSIONALE										ETÀ					CONDIZIONE PROFESSIONALE											
		Agricoltura					Industria					Altre attività					Totale					In cerca di nuova occupazione (disoccupato)	Condizione non professionale (a)	Totale				
		imprenditori o liberi professionisti	dirigenti o impiegati	lavoratori in proprio	lavoratori dipendenti	coadiuvanti	Totale	imprenditori o liberi professionisti	dirigenti o impiegati	lavoratori in proprio	lavoratori dipendenti	coadiuvanti	Totale	imprenditori o liberi professionisti	dirigenti o impiegati	lavoratori in proprio	lavoratori dipendenti	coadiuvanti	Totale									
		DA 14										A 17 ANNI																
1 a 47	CONTRO LA PERSONA	—	—	2	9	—	11	—	—	6	102	—	108	—	—	11	48	—	59	—	—	19	159	—	178	35	136	171
2, 3, 5, 8	Omicidio volontario	—	—	1	4	—	5	—	—	1	40	—	41	—	—	4	17	—	21	—	—	6	61	—	67	14	51	65
90 a 118	CONTRO IL PATRIMONIO	1	1	18	120	—	140	—	3	128	2.038	1	2.170	3	6	201	1.018	—	1.228	4	10	347	3.176	1	3.538	927	3.100	4.027
90 a 93	Furto	1	—	18	101	—	120	—	2	114	1.849	1	1.966	3	5	180	926	—	1.114	4	7	312	2.876	1	3.200	850	2.851	3.701
94 a 97	Rapina, estorsione, ecc.	—	1	—	12	—	13	—	1	12	163	—	176	—	—	18	81	—	99	—	2	30	256	—	288	69	209	278
62 a 78	CONTRO LA MORALITÀ E IL BUON COSTUME	—	—	1	1	—	2	—	—	4	39	—	43	1	—	3	12	—	16	1	—	8	52	—	61	12	36	48
277 a 285	VIOLENZA, RESISTENZA, OLTRAGGIO ..	—	—	3	5	—	8	1	—	5	90	—	96	—	1	10	48	—	59	1	1	18	143	—	163	29	167	196
—	ALTRI DELITTI	—	—	3	7	—	10	—	2	9	140	—	151	1	1	20	65	—	87	1	3	32	212	—	248	54	284	338
—	TOTALE DELITTI	1	1	26	141	—	169	1	5	148	2.370	1	2.525	4	8	242	1.179	—	1.433	6	14	416	3.690	1	4.127	1.045	3.687	4.732
—	CONTRAVVENZIONI	—	—	—	4	—	4	—	—	3	48	—	51	—	—	3	22	—	25	—	—	6	74	—	80	36	137	173
		DA 18										A 20 ANNI																
1 a 47	CONTRO LA PERSONA	2	—	11	44	—	57	2	2	28	389	—	421	1	13	49	107	—	170	5	15	88	540	—	648	88	196	284
2, 3, 5, 8	Omicidio volontario	1	—	6	16	—	23	—	—	8	133	—	141	—	2	18	37	—	57	1	2	32	186	—	221	37	57	94
90 a 118	CONTRO IL PATRIMONIO	1	—	56	217	—	274	7	27	291	4.680	—	5.005	14	100	465	1.298	—	1.877	22	127	812	6.195	—	7.156	1.388	1.913	3.301
90 a 93	Furto	1	—	46	171	—	218	6	23	248	3.965	—	4.242	13	78	397	1.090	—	1.578	20	101	691	5.226	—	6.038	1.206	1.644	2.850
94 a 97	Rapina, estorsione, ecc.	—	—	7	33	—	40	—	2	31	613	—	646	1	15	48	168	—	232	1	17	86	814	—	918	151	198	349
62 a 78	CONTRO LA MORALITÀ E IL BUON COSTUME	—	—	3	6	—	9	—	1	10	108	—	119	1	4	15	41	—	61	1	5	28	155	—	189	28	76	104
277 a 285	VIOLENZA, RESISTENZA, OLTRAGGIO ..	—	1	3	12	—	16	4	2	19	413	—	438	5	10	55	116	—	186	9	13	77	541	—	640	98	270	368
—	ALTRI DELITTI	—	—	14	28	—	42	1	18	52	592	—	663	3	44	108	185	—	340	4	62	174	805	—	1.045	181	649	830
—	TOTALE DELITTI	3	1	84	301	—	389	14	49	390	6.074	—	6.527	23	167	677	1.706	—	2.573	40	217	1.151	8.081	—	9.489	1.755	3.028	4.783
—	CONTRAVVENZIONI	—	—	11	38	—	49	2	2	40	549	—	593	1	18	79	189	—	287	3	20	130	776	—	929	246	522	768
		DA 21										A 29 ANNI																
1 a 47	CONTRO LA PERSONA	1	—	40	115	—	156	7	15	74	979	—	1.075	9	68	220	299	—	596	17	83	334	1.393	—	1.827	188	329	517
2, 3, 5, 8	Omicidio volontario	—	—	20	57	—	77	2	2	26	371	—	401	1	18	86	92	—	197	3	20	132	520	—	675	79	108	187
90 a 118	CONTRO IL PATRIMONIO	2	2	109	349	—	462	34	65	508	5.649	—	6.256	45	363	1.127	1.843	—	3.378	81	430	1.744	7.841	—	10.096	1.613	1.905	3.518
90 a 93	Furto	2	1	70	264	—	337	28	47	377	4.428	—	4.880	29	230	736	1.405	—	2.400	59	278	1.183	6.097	—	7.617	1.291	1.537	2.828
94 a 97	Rapina, estorsione, ecc.	—	1	28	62	—	91	1	9	90	892	—	992	11	54	195	296	—	556	12	64	313	1.250	—	1.639	217	239	456
62 a 78	CONTRO LA MORALITÀ E IL BUON COSTUME	—	1	8	24	—	33	4	9	48	394	—	455	2	24	64	130	—	220	6	34	120	548	—	708	111	212	323
277 a 285	VIOLENZA, RESISTENZA, OLTRAGGIO ..	—	—	20	62	—	82	9	12	82	943	—	1.046	8	86	195	316	—	605	17	98	297	1.321	—	1.733	183	343	526
—	ALTRI DELITTI	1	1	58	100	—	160	18	59	209	1.561	—	1.847	39	222	447	600	—	1.308	58	282	714	2.261	—	3.315	418	1.032	1.450
—	TOTALE DELITTI	4	3	227	626	—	860	68	151	873	9.132	—	10.224	101	739	1.989	3.058	—	5.887	173	893	3.089	12.816	—	16.971	2.402	3.609	6.011
—	CONTRAVVENZIONI	—	1	68	210	—	279	16	24	202	2.120	—	2.362	18	126	547	693	—	1.384	34	151	817	3.023	—	4.025	623	1.102	1.725

(a) Sono compresi quelli in cerca di prima occupazione, gli studenti, le casalinghe, gli oziosi, ecc.

Segue Tav. 121 - Entrati

Segue F - ATTIVITÀ ECONOMICA, CONDI

N. d'ordine	REATI	OCCU													
		Agricoltura						Industria						Totale	
		imprenditori o liberi professionisti	dirigenti o impiegati	lavoratori in proprio	lavoratori dipendenti	coadiuvanti	Totale	imprenditori o liberi professionisti	dirigenti o impiegati	lavoratori in proprio	lavoratori dipendenti	coadiuvanti	Totale		
DA 30															
1 a 47	CONTRO LA PERSONA	1	2	129	218	---	350	27	24	104	838	---	993		
2, 3, 5, 8	Omicidio volontario	1	2	45	91	---	139	9	4	34	264	---	311		
90 a 118	CONTRO IL PATRIMONIO	3	---	171	396	---	570	57	56	331	2.520	1	2.965		
90 a 93	Furto	1	---	99	272	---	372	27	27	196	1.783	---	2.033		
94 a 97	Rapina, estorsione, ecc.	1	---	28	61	---	90	6	10	36	343	---	395		
62 a 78	CONTRO LA MORALITÀ E IL BUON COSTUME	1	---	18	37	---	56	11	13	53	383	---	460		
277 a 285	VIOLENZA, RESISTENZA, OLTRAGGIO ..	1	---	59	101	---	161	14	21	80	746	---	881		
---	ALTRI DELITTI	2	3	147	230	---	382	80	68	258	1.462	---	1.848		
---	TOTALE DELITTI	7	5	506	945	---	1.463	158	169	773	5.566	1	6.667		
---	CONTRAVVENZIONI	2	3	161	393	---	559	41	31	255	1.986	2	2.315		
DA 50															
1 a 47	CONTRO LA PERSONA	1	3	74	86	---	164	7	4	18	151	---	180		
2, 3, 5, 8	Omicidio volontario	---	2	34	28	---	64	2	2	4	46	---	54		
90 a 118	CONTRO IL PATRIMONIO	---	2	41	79	---	122	11	10	57	267	---	345		
90 a 93	Furto	---	1	21	51	---	73	2	5	21	178	---	206		
94 a 97	Rapina, estorsione, ecc.	---	---	3	11	---	14	---	---	7	22	---	29		
62 a 78	CONTRO LA MORALITÀ E IL BUON COSTUME	---	1	17	17	---	35	---	6	19	75	---	100		
277 a 285	VIOLENZA, RESISTENZA, OLTRAGGIO ..	---	---	20	21	---	41	5	2	13	75	---	95		
---	ALTRI DELITTI	1	2	76	74	---	153	18	19	50	231	---	318		
---	TOTALE DELITTI	2	7	211	260	---	480	41	35	138	724	---	938		
---	CONTRAVVENZIONI	---	---	78	130	2	210	11	6	48	281	---	346		
TOT															
1 a 47	CONTRO LA PERSONA	5	5	256	472	---	738	43	45	230	2.459	---	2.777		
2, 3, 5, 8	Omicidio volontario	2	4	106	196	---	308	13	8	73	854	---	948		
90 a 118	CONTRO IL PATRIMONIO	7	5	395	1.161	---	1.568	109	161	1.313	15.154	2	16.741		
90 a 93	Furto	5	2	254	859	---	1.120	63	104	956	12.203	1	13.327		
94 a 97	Rapina, estorsione, ecc.	1	2	66	179	---	248	7	22	176	2.033	---	2.238		
62 a 78	CONTRO LA MORALITÀ E IL BUON COSTUME	1	2	47	85	---	135	15	29	134	999	---	1.177		
277 a 285	VIOLENZA, RESISTENZA, OLTRAGGIO ..	1	1	105	201	---	308	33	37	199	2.267	---	2.536		
---	ALTRI DELITTI	4	6	298	439	---	747	97	166	578	3.986	---	4.827		
---	TOTALE DELITTI	17	17	1.054	2.273	---	3.361	282	409	2.322	23.866	2	26.881		
---	CONTRAVVENZIONI	2	4	318	775	2	1.101	70	63	548	4.984	2	5.667		

(a) Cfr. nota a pag. 248.

dallo stato di libertà

ZIONE PROFESSIONALE, ETÀ E REATO

P A T I	Altre attività											Totale					NON OCCUPATI O IN CONDIZIONI NON PROFESSIONALI		
	Altre attività						Totale					In cerca di nuova occupazione (disoccupato)	Condizione non professionale (a)	Totale					
	imprenditori o liberi professionisti	dirigenti o impiegati	lavoratori in proprio	lavoratori dipendenti	coadiuvanti	Totale	imprenditori o liberi professionisti	dirigenti o impiegati	lavoratori in proprio	lavoratori dipendenti	coadiuvanti				Totale				
A 49 ANNI																			
12	108	309	363	---	792	40	134	542	1.419	---	2.135	109	323	432					
4	53	102	107	---	266	14	59	181	462	---	716	35	81	116					
60	389	1.324	1.093	---	2.866	120	445	1.826	4.009	1	6.401	744	1.178	1.922					
25	165	652	727	---	1.569	53	192	947	2.782	---	3.974	550	875	1.425					
4	53	171	159	---	387	11	63	235	363	---	872	83	141	224					
6	60	166	176	---	408	18	73	237	596	---	924	99	214	313					
9	98	287	310	---	710	24	119	426	1.163	---	1.732	116	246	362					
51	415	1.072	695	---	2.233	113	486	1.477	2.387	---	4.463	324	677	1.001					
132	1.010	2.992	2.467	---	6.601	297	1.184	4.271	8.978	1	14.731	1.293	2.424	3.717					
34	151	863	751	---	1.799	77	185	1.279	3.130	2	4.673	540	702	1.242					
ANNI E OLTRE																			
7	25	74	59	---	165	15	32	168	296	---	509	36	269	305					
1	9	27	16	---	53	3	13	65	90	---	171	9	94	103					
21	75	210	126	---	432	32	87	308	472	---	890	87	387	474					
7	25	72	73	---	177	9	31	114	302	---	456	68	270	338					
2	7	16	19	---	44	2	7	26	52	---	87	3	32	35					
3	13	40	37	---	93	3	20	76	129	---	228	16	156	172					
4	13	42	28	---	87	9	15	75	124	---	223	14	87	101					
29	108	230	133	---	500	48	129	356	438	---	971	60	422	482					
61	221	556	346	---	1.184	104	263	905	1.330	---	2.602	197	1.165	1.362					
9	38	171	149	---	367	20	44	297	560	2	923	96	381	477					
ALE																			
29	214	663	876	---	1.782	77	264	1.149	3.807	---	5.297	456	1.253	1.709					
6	82	237	269	---	594	21	94	416	1.319	---	1.850	174	391	565					
143	933	3.327	5.378	---	9.781	259	1.099	5.037	21.893	2	28.090	4.759	8.483	13.242					
77	503	2.037	4.221	---	6.838	145	609	3.247	17.283	1	21.285	3.965	7.177	11.142					
18	129	448	723	---	1.318	26	153	690	2.935	---	3.804	523	819	1.342					
13	101	288	396	---	798	20	132	469	1.480	---	2.110	266	694	960					
26	208	589	824	---	1.647	60	246	893	3.282	---	4.491	440	1.113	1.553					
123	790	1.877	1.678	---	4.468	224	962	2.753	6.103	---	10.042	1.037	3.064	4.101					
321	2.145	6.456	8.756	---	17.678	620	2.571	9.832	34.895	2	47.920	6.692	13.913	20.605					
62	333	1.663	1.804	---	3.862	134	400	2.529	7.563	4	10.630	1.341	2.844	4.385					

Tav. 122 — Entrati dallo stato di libertà secondo la regione in cui il reato fu commesso, la regione di nascita e la regione di residenza

REGIONI	REGIONI IN CUI IL REATO FU COMMESSO										
	Piemonte	Valle d'Aosta	Lombardia	Trentino-Alto Adige	Veneto	Friuli-Venezia Giulia	Liguria	Emilia-Romagna	Toscana	Umbria	Marche
DI NASCITA											
Piemonte	1.977	22	225	2	29	19	196	44	52	1	6
Valle d'Aosta	12	38	8	—	5	—	7	5	—	—	1
Lombardia	207	13	5.499	54	134	67	201	251	101	5	18
Trentino-Alto Adige	16	—	60	663	58	16	14	19	12	1	2
<i>Bolzano-Bozen</i>	9	—	18	480	31	9	3	12	6	—	2
<i>Trento</i>	7	—	42	183	27	7	11	7	6	1	—
Veneto	310	16	516	84	2.337	121	58	128	50	4	10
Friuli-Venezia Giulia	19	1	103	15	65	868	15	27	13	—	3
Liguria	59	1	59	2	13	6	1.075	25	66	2	1
Emilia-Romagna	92	3	289	20	81	11	87	2.094	85	5	34
Toscana	45	1	119	10	23	12	110	60	1.599	17	7
Umbria	13	—	27	2	8	3	9	13	52	202	8
Marche	12	1	39	4	21	5	21	73	28	11	361
Lazio	41	2	207	13	52	28	59	99	234	58	29
Abruzzi	29	2	101	4	10	7	42	53	26	6	35
Molise	17	—	61	1	1	2	4	16	16	2	4
Campania	395	7	1.155	40	92	56	256	401	349	35	38
Puglia	764	16	1.641	19	99	45	134	231	127	8	43
Basilicata	206	2	245	6	12	6	52	57	66	—	2
Calabria	662	23	1.078	40	41	31	335	128	97	20	16
Sicilia	972	20	1.918	15	93	43	450	339	342	11	21
Sardegna	324	6	465	2	15	13	234	101	135	3	12
ITALIA	6.172	174	13.815	608	3.189	1.359	3.359	4.184	3.450	391	651
Esteri	301	32	1.519	156	341	529	582	309	304	36	51
TOTALE	6.473	206	15.334	1.152	3.530	1.888	3.941	4.473	3.754	427	702
DI RESIDENZA											
Piemonte	5.331	45	296	5	41	21	239	85	66	—	3
Valle d'Aosta	17	91	4	—	—	—	8	—	—	—	1
Lombardia	255	19	10.957	43	158	94	231	328	120	5	20
Trentino-Alto Adige	4	—	45	805	56	21	7	18	9	1	1
<i>Bolzano-Bozen</i>	1	—	11	587	26	8	2	10	3	1	1
<i>Trento</i>	3	—	34	218	30	13	5	8	6	—	—
Veneto	34	2	131	50	2.598	88	23	72	18	1	5
Friuli-Venezia Giulia	3	—	48	8	45	1.164	9	12	10	—	2
Liguria	97	3	112	2	16	11	2.416	44	95	4	2
Emilia-Romagna	25	1	161	15	79	11	31	2.930	70	2	47
Toscana	19	—	62	5	15	10	67	60	2.392	14	3
Umbria	2	—	13	4	3	1	3	11	34	238	8
Marche	1	—	10	2	5	3	2	38	8	7	407
Lazio	20	4	176	13	41	30	46	103	268	88	39
Abruzzi	8	3	49	1	6	3	10	25	14	3	40
Molise	2	—	14	—	1	1	—	1	5	1	3
Campania	70	3	435	26	58	23	95	192	157	18	27
Puglia	77	2	405	5	49	12	37	87	30	7	26
Basilicata	17	—	37	1	2	1	5	18	10	—	1
Calabria	67	4	259	12	8	4	44	46	27	7	9
Sicilia	142	1	630	4	24	11	88	107	134	8	7
Sardegna	36	1	187	—	4	5	77	31	44	—	3
ITALIA	6.227	179	14.031	1.001	3.209	1.514	3.438	4.208	3.511	404	654
Esteri	246	27	1.303	151	321	374	503	265	243	23	48
TOTALE	6.473	206	15.334	1.152	3.530	1.888	3.941	4.473	3.754	427	702

Segue Tav. 122 — Entrati dallo stato di libertà secondo la regione in cui il reato fu commesso, la regione di nascita e la regione di residenza

REGIONI	REGIONI IN CUI IL REATO FU COMMESSO									ITALIA	ESTERO	TOTALE
	Lazio	Abruzzi	Molise	Campania	Puglia	Basilicata	Calabria	Sicilia	Sardegna			
DI NASCITA												
Piemonte	43	8	1	14	6	1	4	5	8	2.663	1	2.664
Valle d'Aosta	1	—	3	—	—	—	—	—	1	81	—	81
Lombardia	81	12	2	28	22	1	14	18	5	6.733	—	6.733
Trentino-Alto Adige	7	1	—	1	2	—	—	3	2	877	—	877
<i>Bolzano-Bozen</i>	6	—	—	1	1	—	—	3	1	582	—	582
<i>Trento</i>	1	1	—	—	1	—	—	—	1	295	—	295
Veneto	64	7	—	14	10	—	5	5	10	3.749	—	3.749
Friuli-Venezia Giulia	28	2	—	6	—	—	2	2	2	1.171	—	1.171
Liguria	41	—	—	7	7	—	1	5	3	1.373	—	1.373
Emilia-Romagna	57	10	1	13	14	—	3	10	7	2.916	1	2.917
Toscana	100	4	—	12	7	—	3	9	5	2.145	—	2.145
Umbria	102	2	—	3	2	—	2	1	—	449	—	449
Marche	112	22	1	3	4	2	1	1	3	725	—	725
Lazio	5.478	98	9	69	29	1	18	27	11	6.562	—	6.562
Abruzzi	228	667	13	15	9	—	3	8	2	1.260	1	1.261
Molise	77	26	176	14	10	—	—	2	1	430	—	430
Campania	840	40	42	9.446	122	37	52	52	15	13.470	—	13.470
Puglia	335	75	44	84	5.423	80	23	26	13	9.230	3	9.233
Basilicata	77	7	—	47	54	407	21	—	1	1.268	—	1.268
Calabria	428	16	2	75	27	17	3.131	75	8	6.250	1	6.251
Sicilia	531	16	4	98	66	10	71	7.460	22	12.502	1	12.503
Sardegna	360	7	1	18	5	1	6	15	2.110	3.833	1	3.834
ITALIA	8.890	1.020	209	9.987	5.819	557	3.380	7.724	2.229	77.685	9	77.694
Esteri	1.110	51	7	213	73	6	54	118	36	5.628	18	5.646
TOTALE	10.100	1.071	306	10.180	5.892	563	3.414	7.842	2.265	83.513	27	83.540
DI RESIDENZA												
Piemonte	47	21	1	30	51	6	27	56	19	6.390	1	6.391
Valle d'Aosta	1	—	3	1	—	—	1	2	1	130	—	130
Lombardia	95	13	7	92	101	10	32	75	14	12.669	—	12.669
Trentino-Alto Adige	2	1	—	2	1	—	—	2	2	977	—	977
<i>Bolzano-Bozen</i>	1	—	—	1	1	—	—	1	—	654	—	654
<i>Trento</i>	1	1	—	1	—	—	—	1	2	323	—	323
Veneto	32	1	—	10	4	—	4	5	3	3.081	—	3.081
Friuli-Venezia Giulia	14	1	—	5	1	—	—	3	—	1.325	1	1.326
Liguria	45	3	—	21	12	2	10	13	7	2.915	1	2.916
Emilia-Romagna	56	8	2	17	12	1	9	21	5	3.503	—	3.503
Toscana	66	2	1	17	7	1	7	17	7	2.772	—	2.772
Umbria	17	3	—	2	1	—	—	3	1	344	—	344
Marche	26	15	2	2	5	—	1	1	2	537	—	537
Lazio	8.049	123	10	91	31	4	30	39	18	9.223	—	9.223
Abruzzi	46	744	5	9	10	1	1	1	1	979	1	980
Molise	14	13	192	6	3	—	—	—	—	256	—	256
Campania	413	23	41	9.585	72	37	25	34	10	11.344	—	11.344
Puglia	74	47	37	35	5.467	65	12	10	1	6.485	1	6.486
Basilicata	22	1	—	12	26	414	10	—	—	577	—	577
Calabria	76	3	—	32	8	11	3.141	37	5	3.800	—	3.800
Sicilia	181	7	2	46	29	6	48	7.446	10	8.931	1	8.932
Sardegna	95	4	1	4	1	—	1	5	2.134	2.633	1	2.634
ITALIA	9.371	1.033	304	10.019	5.842	558	3.359	7.770	2.239	78.871	7	78.878
Esteri	729	38	2	161	50	5	55	72	26	4.642	20	4.662
TOTALE	10.100	1.071	306	10.180	5.892	563	3.414	7.842	2.265	83.513	27	83.540

Tav. 123 — Entrati dallo stato di libertà secondo la regione in cui il reato fu commesso, la regione di nascita e il reato (a)

REGIONI	REGIONI DI NASCITA											ITALIA	ESTERO	TOTALE								
	Piemonte	Valle d'Aosta	Lombardia	Trentino-Alto Adige	Veneto	Friuli-Venezia Giulia	Liguria	Emilia-Romagna	Toscana	Umbria	Marche											
CONTRO LA PERSONA (1 a 47)																						
Piemonte	115	—	14	—	23	—	3	7	3	2	1	—	—	—	—	—	—	—	—	—	—	
Valle d'Aosta	1	4	1	—	2	—	—	—	—	—	—	—	—	—	—	—	—	—	—	—	—	
Lombardia	7	—	320	1	27	2	1	13	3	—	2	—	—	—	—	—	—	—	—	—	—	
Trentino-Alto Adige	1	—	—	48	5	—	2	—	—	—	—	—	—	—	—	—	—	—	—	—	—	
<i>Bolzano-Bozen</i>	—	—	—	25	2	—	2	—	—	—	—	—	—	—	—	—	—	—	—	—	—	
<i>Trento</i>	1	—	—	23	3	—	—	—	—	—	—	—	—	—	—	—	—	—	—	—	—	
Veneto	4	—	1	2	172	1	1	8	—	1	1	—	—	—	—	—	—	—	—	—	—	
Friuli-Venezia Giulia	1	—	3	—	7	114	1	2	—	—	—	—	—	—	—	—	—	—	—	—	—	
Liguria	9	—	9	1	2	—	76	3	2	1	2	—	—	—	—	—	—	—	—	—	—	
Emilia-Romagna	3	—	18	1	5	—	1	177	4	2	7	—	—	—	—	—	—	—	—	—	—	
Toscana	—	—	2	—	3	1	1	4	128	1	3	—	—	—	—	—	—	—	—	—	—	
Umbria	—	—	1	—	—	—	—	—	3	18	—	—	—	—	—	—	—	—	—	—	—	
Marche	—	—	1	—	1	—	—	2	—	—	36	—	—	—	—	—	—	—	—	—	—	
Lazio	2	—	9	—	1	3	—	—	5	10	6	—	—	—	—	—	—	—	—	—	—	
Abruzzo	1	—	—	—	—	—	—	—	2	1	1	—	—	—	—	—	—	—	—	—	—	
Molise	—	—	—	—	—	—	—	1	—	—	—	—	—	—	—	—	—	—	—	—	—	
Campania	—	—	2	—	—	1	—	—	1	1	—	—	—	—	—	—	—	—	—	—	—	
Puglia	1	—	—	—	—	—	—	—	—	—	—	—	—	—	—	—	—	—	—	—	—	
Basilicata	—	—	—	—	—	—	—	—	—	—	—	—	—	—	—	—	—	—	—	—	—	
Calabria	—	—	—	—	—	—	—	—	—	—	—	—	—	—	—	—	—	—	—	—	—	
Sicilia	—	—	2	—	1	—	—	1	—	1	—	—	—	—	—	—	—	—	—	—	—	
Sardegna	—	—	—	—	—	—	—	2	—	—	—	—	—	—	—	—	—	—	—	—	—	
ITALIA	145	4	383	56	249	122	86	220	151	38	59	—	—	—	—	—	—	—	—	—	—	
Estero	—	—	—	—	—	—	—	1	—	—	—	—	—	—	—	—	—	—	—	—	—	—
TOTALE	145	4	383	56	249	122	86	221	151	38	59	—	—	—	—	—	—	—	—	—	—	
CONTRO LA FAMIGLIA, ECC. (48 a 89)																						
Piemonte	84	2	17	—	18	—	4	9	3	1	2	—	—	—	—	—	—	—	—	—	—	
Valle d'Aosta	2	2	—	—	1	—	—	—	1	—	—	—	—	—	—	—	—	—	—	—	—	
Lombardia	5	—	216	1	26	3	2	10	1	2	3	—	—	—	—	—	—	—	—	—	—	
Trentino-Alto Adige	—	—	3	23	3	2	—	2	1	—	—	—	—	—	—	—	—	—	—	—	—	
<i>Bolzano-Bozen</i>	—	—	2	12	2	1	1	1	1	—	—	—	—	—	—	—	—	—	—	—	—	
<i>Trento</i>	—	—	1	11	1	1	—	1	—	—	—	—	—	—	—	—	—	—	—	—	—	
Veneto	—	—	3	3	109	1	—	5	—	—	1	—	—	—	—	—	—	—	—	—	—	
Friuli-Venezia Giulia	2	—	4	—	8	53	—	—	—	—	—	—	—	—	—	—	—	—	—	—	—	
Liguria	8	—	4	—	5	—	42	8	7	—	1	—	—	—	—	—	—	—	—	—	—	
Emilia-Romagna	2	—	7	—	3	1	2	139	4	—	3	—	—	—	—	—	—	—	—	—	—	
Toscana	1	—	5	—	2	—	4	6	118	9	3	—	—	—	—	—	—	—	—	—	—	
Umbria	—	—	—	—	—	—	—	—	—	11	—	—	—	—	—	—	—	—	—	—	—	
Marche	1	—	—	—	—	—	—	—	—	—	30	—	—	—	—	—	—	—	—	—	—	
Lazio	2	—	5	—	1	2	1	4	3	7	6	—	—	—	—	—	—	—	—	—	—	
Abruzzo	—	—	—	—	—	—	—	—	—	—	—	—	—	—	—	—	—	—	—	—	—	
Molise	—	—	—	—	—	—	—	—	—	—	—	—	—	—	—	—	—	—	—	—	—	
Campania	1	—	2	—	1	—	—	—	—	—	—	—	—	—	—	—	—	—	—	—	—	
Puglia	—	—	1	—	2	—	—	2	—	—	2	—	—	—	—	—	—	—	—	—	—	
Basilicata	—	—	—	—	—	—	—	—	—	—	—	—	—	—	—	—	—	—	—	—	—	
Calabria	—	—	—	—	2	—	—	—	—	—	—	—	—	—	—	—	—	—	—	—	—	
Sicilia	—	—	—	—	1	—	1	1	2	—	—	—	—	—	—	—	—	—	—	—	—	
Sardegna	—	—	—	—	—	—	—	1	—	—	—	—	—	—	—	—	—	—	—	—	—	
ITALIA	108	4	267	27	182	62	57	184	140	31	51	—	—	—	—	—	—	—	—	—	—	
Estero	—	—	—	—	—	—	—	—	—	—	—	—	—	—	—	—	—	—	—	—	—	—
TOTALE	108	4	267	27	182	62	57	184	140	31	51	—	—	—	—	—	—	—	—	—	—	

(a) I numeri indicati tra parentesi si riferiscono ai numeri d'ordine di cui alla tabella riportata nelle « Avvertenze » n. 5.

Segue Tav. 123 — Entrati dallo stato di libertà secondo la regione in cui il reato fu commesso, la regione di nascita e il reato

REGIONI	REGIONI DI NASCITA									ITALIA	ESTERO	TOTALE
	Lazio	Abruzzo	Molise	Campania	Puglia	Basilicata	Calabria	Sicilia	Sardegna			
CONTRO LA PERSONA (1 a 47)												
Piemonte	5	5	1	34	53	22	52	103	24	467	21	488
Valle d'Aosta	—	—	—	1	—	—	3	—	2	14	7	21
Lombardia	6	7	6	62	82	19	82	114	24	778	50	828
Trentino-Alto Adige	2	1	—	1	—	1	8	3	—	72	11	83
<i>Bolzano-Bozen</i>	1	1	—	1	—	1	5	1	—	39	—	49
<i>Trento</i>	1	—	—	—	—	—	3	2	—	33	1	34
Veneto	6	—	—	5	2	2	1	3	2	212	17	229
Friuli-Venezia Giulia	3	—	1	4	2	—	1	5	—	144	38	182
Liguria	3	5	—	15	11	3	38	48	14	245	36	281
Emilia-Romagna	4	4	1	40	23	1	13	24	6	334	33	367
Toscana	7	1	1	16	5	5	6	16	7	309	11	320
Umbria	—	—	—	3	—	—	1	—	—	26	—	26
Marche	3	7	1	2	2	—	2	1	3	61	3	64
Lazio	368	16	4	43	10	4	27	31	17	556	59	615
Abruzzo	10	105	2	2	3	—	1	1	1	130	1	131
Molise	—	3	32	1	2	—	—	—	—	39	—	39
Campania	4	1	—	1.009	6	5	4	9	1	1.044	32	1.076
Puglia	2	—	1	6	487	1	3	3	—	504	1	505
Basilicata	—	—	—	3	62	—	1	1	1	73	—	73
Calabria	3	1	—	2	2	1	529	9	1	548	4	552
Sicilia	2	—	—	4	5	—	4	930	1	951	17	968
Sardegna	2	—	—	2	1	—	2	1	233	243	7	250
ITALIA	430	156	50	1.255	702	126	779	1.302	337	6.650	348	6.998
Estero	—	1	—	—	1	—	—	—	—	3	5	8
TOTALE	430	157	50	1.255	703	126	779	1.302	337	6.653	353	7.006
CONTRO LA FAMIGLIA, ECC. (48 a 89)												
Piemonte	—	1	1	28	37	7	43	55	13	325	12	337
Valle d'Aosta	—	—	—	—	1	—	3	—	—	10	—	10
Lombardia	3	2	1	34	62	9	45	57	13	495	19	514
Trentino-Alto Adige	—	—	1	2	1	—	1	—	—	39	7	46
<i>Bolzano-Bozen</i>	—	—	—	1	—	—	1	—	—	21	4	25
<i>Trento</i>	—	—	1	2	—	—	—	—	—	18	3	21
Veneto	1	—	—	3	2	—	2	5	—	131	12	143
Friuli-Venezia Giulia	1	1	—	3	5	—	3	1	—	81	14	95
Liguria	1	3	—	10	1	3	17	13	8	131	8	139
Emilia-Romagna	8	4	—	22	12	4	4	13	2	230	7	237
Toscana	10	5	1	26	9	4	6	25	4	232	17	249
Umbria	1	—	—	2	—	—	1	—	—	15	—	15
Marche	—	5	—	3	3	—	—	2	—	45	1	46
Lazio	190	20	7	31	13	7	18	20	23	360	20	380
Abruzzo	5	49	2	2	5	—	—	2	—	65	3	68
Molise	1	1	9	1	1	—	—	—	—	13	1	14
Campania	6	1	1	480	4	1	8	5	—	510	3	513
Puglia	4	1	—	5	323	4	5	3	—	352	5	

Segue Tav. 123 — Entrati dallo stato di libertà secondo la regione in cui il reato fu commesso, la regione di nascita e il reato

REGIONI	REGIONI DI NASCITA											ITALIA	ESTERO	TOTALE	
	Piemonte	Valle d'Aosta	Lombardia	Trentino-Alto Adige	Veneto	Friuli-Venezia Giulia	Liguria	Emilia-Romagna	Toscana	Umbria	Marche				
	CONTRO IL PATRIMONIO (90 a 118)														
Piemonte	1.043	3	101	9	158	11	25	42	18	6	8				
Valle d'Aosta	9	16	7	—	8	—	1	—	—	—	1				
Lombardia	116	2	2.882	22	241	63	36	158	48	12	18				
Trentino-Alto Adige	—	—	31	262	36	10	—	10	5	1	1				
Bolzano-Bozen	—	—	19	180	14	9	—	2	4	1	1				
Trento	—	—	12	82	22	1	—	8	1	—	—				
Veneto	17	1	88	36	1.222	37	5	45	16	2	12				
Friuli-Venezia Giulia	7	—	37	14	67	329	2	7	6	2	3				
Liguria	120	4	105	5	34	12	521	36	46	2	6				
Emilia-Romagna	29	4	134	9	74	11	7	1.004	21	7	41				
Toscana	34	—	47	5	27	9	38	41	697	24	8				
Umbria	—	—	2	1	1	—	2	4	4	84	7				
Marche	2	1	6	2	4	1	1	21	6	6	170				
Lazio	20	1	31	5	37	10	19	25	46	52	50				
Abruzzi	5	—	5	1	5	1	—	10	—	—	12				
Molise	—	3	2	—	—	—	—	—	—	—	—				
Campania	6	—	11	1	8	3	1	6	6	1	1				
Puglia	3	—	8	—	5	—	1	3	2	1	—				
Basilicata	—	—	1	—	—	—	—	—	—	—	—				
Calabria	3	—	8	—	1	1	1	2	2	—	—				
Sicilia	1	—	8	1	1	—	1	3	2	—	1				
Sardegna	1	—	1	1	2	—	1	2	3	—	1				
ITALIA	1.416	35	3.515	374	1.931	498	662	1.419	928	200	341				
Esteri	1	—	—	—	—	—	—	—	—	—	—				
TOTALE	1.417	35	3.515	374	1.931	498	662	1.419	928	200	341				

CONTRO L'ECONOMIA E LA FEDE PUBBLICA (119 a 212)

Piemonte	53	—	3	—	6	—	3	1	1	—	—				
Valle d'Aosta	1	1	2	—	1	—	—	1	—	—	—				
Lombardia	7	1	134	1	14	3	—	8	7	2	—				
Trentino-Alto Adige	—	—	2	18	2	—	—	2	—	—	—				
Bolzano-Bozen	—	—	1	9	—	—	—	7	—	—	—				
Trento	—	—	1	9	2	—	—	1	—	—	—				
Veneto	2	—	6	—	42	3	—	1	—	—	1				
Friuli-Venezia Giulia	—	—	6	—	2	9	—	1	1	—	—				
Liguria	2	—	5	2	2	—	14	—	1	—	—				
Emilia-Romagna	—	—	10	1	5	1	1	45	3	2	1				
Toscana	1	—	2	1	2	—	—	1	40	1	—				
Umbria	—	—	—	—	—	—	—	—	1	4	—				
Marche	1	—	—	—	—	—	—	—	—	—	10				
Lazio	—	—	1	—	1	—	2	2	1	2	4				
Abruzzi	1	—	—	—	—	—	—	—	—	—	1				
Molise	—	—	—	—	—	—	—	—	—	—	—				
Campania	—	—	—	—	1	—	—	—	—	—	—				
Puglia	—	—	—	—	—	—	—	1	—	—	—				
Basilicata	—	—	—	—	—	—	—	—	—	—	—				
Calabria	—	—	—	—	—	—	—	—	—	—	—				
Sicilia	—	—	—	—	—	—	—	—	1	—	—				
Sardegna	—	—	—	—	—	1	—	—	—	—	—				
ITALIA	68	2	171	23	78	18	20	63	55	11	17				
Esteri	—	—	—	—	—	—	—	—	—	—	—				
TOTALE	68	2	171	23	78	18	20	63	55	11	17				

Segue Tav. 123 — Entrati dallo stato di libertà secondo la regione in cui il reato fu commesso, la regione di nascita e il reato

REGIONI	REGIONI DI NASCITA										ITALIA	ESTERO	TOTALE	
	Lazio	Abruzzi	Molise	Campania	Puglia	Basilicata	Calabria	Sicilia	Sardegna					
	CONTRO IL PATRIMONIO (90 a 118)													
Piemonte	21	12	10	207	442	122	366	510	185	3.299	165	3.464		
Valle d'Aosta	—	—	—	3	8	1	4	12	2	72	15	87		
Lombardia	99	45	36	612	903	132	544	922	227	7.118	901	8.019		
Trentino-Alto Adige	9	—	—	21	11	4	21	5	2	429	61	490		
Bolzano-Bozen	1	—	—	14	4	2	14	2	1	268	10	308		
Trento	8	—	—	7	7	2	7	3	1	161	21	182		
Veneto	31	8	—	46	48	8	27	60	6	1.715	160	1.875		
Friuli-Venezia Giulia	15	3	1	28	21	5	21	24	10	602	324	926		
Liguria	24	23	1	113	73	30	138	217	124	1.634	298	1.932		
Emilia-Romagna	51	27	12	168	113	23	62	199	53	2.049	199	2.248		
Toscana	107	11	9	180	64	33	48	164	72	1.618	171	1.789		
Umbria	26	2	1	21	4	—	12	8	2	181	16	197		
Marche	17	17	2	25	21	—	7	13	6	328	33	361		
Lazio	3.263	112	42	507	173	30	218	297	194	5.132	676	5.808		
Abruzzi	50	299	11	23	39	3	10	5	4	483	35	518		
Molise	6	8	68	24	27	—	—	1	—	139	2	141		
Campania	28	9	5	4.296	32	28	24	32	9	4.507	111	4.618		
Puglia	7	4	3	48	2.735	32	7	25	3	2.887	38	2.925		
Basilicata	—	—	—	20	40	145	5	2	—	214	3	217		
Calabria	7	1	—	19	8	8	967	30	3	1.061	23	1.084		
Sicilia	14	2	—	21	4	—	33	3.418	4	3.514	47	3.561		
Sardegna	2	1	1	8	4	—	1	8	1.012	1.049	15	1.064		
ITALIA	3.777	584	202	6.380	4.770	604	2.515	5.952	1.918	38.031	3.293	41.324		
Esteri	—	—	—	—	—	—	—	1	1	3	5	8		
TOTALE	3.777	584	202	6.380	4.770	604	2.515	5.953	1.919	38.034	3.298	41.332		

CONTRO L'ECONOMIA E LA FEDE PUBBLICA (119 a 212)

Piemonte	—	1	—	8	10	1	18	16	4	125	11	136		
Valle d'Aosta	—	1	—	1	—	—	1	—	1	10	3	13		
Lombardia	6	3	—	24	24	6	29	48	8	325	69	394		
Trentino-Alto Adige	—	—	—	5	1	—	—	1	—	31	5	36		
Bolzano-Bozen	—	—	—	5	—	—	—	1	—	17	5	22		
Trento	—	—	—	—	1	—	—	—	—	14	—	14		
Veneto	1	—	—	4	2	—	—	1	2	65	12	77		
Friuli-Venezia Giulia	—	—	—	7	2	—	—	1	—	29	28	57		
Liguria	3	—	—	6	1	1	8	9	1	55	20	75		
Emilia-Romagna	5	1	—	9	6	1	7	6	—	104	3	107		
Toscana	8	—	—	9	5	—	4	12	2	88	8	96		
Umbria	4	—	—	1	—	—	—	—	—	10	—	10		
Marche	—	—	—	1	1	1	2	1	—	17	—	17		
Lazio	75	2	2	5	4	3	3	4	4	115	17	132		
Abruzzi	4	14	1	1	1	—	—	2	—	25	2	27		
Molise	—	—	2	1	—	—	—	—	—	3	—	3		
Campania	—	—	—	122	3	—	4	1	—	131	3	134		
Puglia	—	1	—	2	67	—	1	—	—	72	—	72		
Basilicata	—	—	—	2	3	12	2	—	—	19	—	19		
Calabria	—	1	—	2	—	—	71	1	—	75	—	75		

Segue Tav. 123 — Entrati dallo stato di libertà secondo la regione in cui il reato fu commesso, la regione di nascita e il reato

REGIONI	REGIONI DI NASCITA											ITALIA	ESTERO	TOTALE		
	Piemonte	Valle d'Aosta	Lombardia	Trentino-Alto Adige	Veneto	Friuli-Venezia Giulia	Liguria	Emilia-Romagna	Toscana	Umbria	Marche					
CONTRO LO STATO, ECC. (213 a 373)																
Piemonte	224	2	27	3	41	5	6	8	9	1	—	—	—	—	—	—
Valle d'Aosta	2	4	1	—	1	—	—	1	—	—	—	—	—	—	—	—
Lombardia	15	—	484	8	39	5	4	23	14	1	4	—	—	—	—	—
Trentino-Alto Adige	—	—	3	94	14	2	—	—	—	—	—	—	—	—	—	—
<i> Bolzano-Bozen</i>	—	—	3	69	9	2	—	—	—	—	—	—	—	—	—	—
<i> Trento</i>	—	—	—	25	5	—	—	—	—	—	—	—	—	—	—	—
Veneto	2	—	15	3	268	6	5	5	2	3	2	—	—	—	—	—
Friuli-Venezia Giulia	1	—	7	1	13	151	3	—	1	—	—	—	—	—	—	—
Liguria	12	—	13	—	4	—	144	10	7	2	1	—	—	—	—	—
Emilia-Romagna	5	—	23	—	6	4	5	217	6	1	7	—	—	—	—	—
Toscana	5	—	11	—	2	—	9	7	172	5	2	—	—	—	—	—
Umbria	—	—	—	—	—	—	—	—	—	31	1	—	—	—	—	—
Marche	1	—	1	—	3	—	—	4	—	—	54	—	—	—	—	—
Lazio	7	—	8	—	6	2	10	5	15	8	15	—	—	—	—	—
Abruzzi	—	—	3	—	1	—	—	—	—	—	3	—	—	—	—	—
Molise	1	—	—	—	—	—	—	—	—	—	—	—	—	—	—	—
Campania	4	—	8	—	—	1	3	2	1	—	—	—	—	—	—	—
Puglia	—	—	5	—	2	—	3	1	2	—	—	—	—	—	—	—
Basilicata	—	—	—	—	—	—	—	—	—	—	—	—	—	—	—	—
Calabria	—	—	2	—	—	1	—	—	—	—	—	—	—	—	—	—
Sicilia	2	—	5	—	—	1	3	1	—	—	—	—	—	—	—	—
Sardegna	1	1	2	—	—	1	—	—	—	—	—	—	—	—	—	—
ITALIA	262	7	618	100	425	179	195	287	220	52	91	—	—	—	—	—
Estero	—	—	—	—	—	—	—	—	—	—	—	—	—	—	—	—
TOTALE	262	7	618	100	425	179	195	287	220	52	91	—	—	—	—	—

ALTRI DELITTI

Piemonte	142	2	17	2	10	1	5	9	2	1	—	—	—	—	—	—
Valle d'Aosta	4	4	—	—	1	—	—	—	—	—	—	—	—	—	—	—
Lombardia	32	—	535	7	52	8	7	26	17	2	7	—	—	—	—	—
Trentino-Alto Adige	1	—	5	30	6	—	—	2	1	—	—	—	—	—	—	—
<i> Bolzano-Bozen</i>	1	—	5	25	5	—	—	2	—	—	—	—	—	—	—	—
<i> Trento</i>	—	—	—	5	1	—	—	—	—	1	—	—	—	—	—	—
Veneto	2	—	11	8	142	3	1	4	1	1	1	—	—	—	—	—
Friuli-Venezia Giulia	2	—	6	—	5	39	—	—	1	1	—	—	—	—	—	—
Liguria	24	2	39	—	4	—	151	12	14	2	3	—	—	—	—	—
Emilia-Romagna	—	—	20	—	10	4	2	151	5	—	4	—	—	—	—	—
Toscana	2	—	22	1	2	2	5	9	178	4	3	—	—	—	—	—
Umbria	1	—	2	—	—	—	—	1	7	26	1	—	—	—	—	—
Marche	—	—	4	—	—	1	—	7	—	—	14	—	—	—	—	—
Lazio	5	—	12	—	9	2	7	10	11	7	11	—	—	—	—	—
Abruzzi	—	—	3	—	—	—	—	—	—	—	1	—	—	—	—	—
Molise	—	—	—	—	—	—	—	—	—	—	—	—	—	—	—	—
Campania	—	—	1	—	—	—	—	3	2	—	1	—	—	—	—	—
Puglia	2	—	5	2	—	—	3	5	3	1	1	—	—	—	—	—
Basilicata	—	—	—	—	—	—	—	—	—	—	—	—	—	—	—	—
Calabria	—	—	—	—	1	—	—	—	—	—	—	—	—	—	—	—
Sicilia	1	—	—	—	—	—	—	4	3	—	—	—	—	—	—	—
Sardegna	2	—	1	1	—	—	1	—	1	—	—	—	—	—	—	—
ITALIA	220	8	679	72	242	60	182	243	247	45	50	—	—	—	—	—
Estero	—	—	—	—	—	—	—	—	—	—	—	—	—	—	—	—
TOTALE	220	8	679	72	242	60	182	243	247	45	50	—	—	—	—	—

Segue Tav. 123 — Entrati dallo stato di libertà secondo la regione in cui il reato fu commesso, la regione di nascita e il reato

REGIONI	REGIONI DI NASCITA									ITALIA	ESTERO	TOTALE
	Lazio	Abruzzi	Molise	Campania	Puglia	Basilicata	Calabria	Sicilia	Sardegna			
CONTRO LO STATO, ECC. (213 a 373)												
Piemonte	3	3	3	35	83	27	71	103	37	711	20	731
Valle d'Aosta	2	—	—	2	—	1	4	—	—	18	4	22
Lombardia	12	5	5	103	130	16	88	158	23	1.146	86	1.232
Trentino-Alto Adige	—	2	—	4	2	—	2	3	—	130	20	150
<i> Bolzano-Bozen</i>	—	1	—	3	—	—	—	—	—	91	17	108
<i> Trento</i>	—	1	—	1	2	—	2	3	—	39	3	42
Veneto	5	1	1	10	9	1	2	10	3	373	34	407
Friuli-Venezia Giulia	2	1	—	2	3	—	2	3	1	191	38	229
Liguria	3	3	1	40	41	7	36	57	21	372	52	424
Emilia-Romagna	8	6	3	34	19	12	15	29	13	413	25	438
Toscana	33	5	—	22	15	5	13	41	12	359	25	384
Umbria	3	—	—	3	—	—	—	—	—	40	6	46
Marche	—	2	—	1	2	—	—	—	—	69	3	72
Lazio	584	35	7	68	46	19	48	51	30	966	100	1.066
Abruzzi	3	113	7	7	6	—	2	—	1	148	1	149
Molise	—	1	23	5	6	—	—	—	—	36	2	38
Campania	9	1	4	1.202	8	5	19	14	3	1.284	22	1.306
Puglia	5	—	1	14	669	7	4	15	1	729	6	735
Basilicata	—	—	—	5	9	58	1	—	—	73	1	74
Calabria	1	—	—	10	3	6	433	9	—	487	4	491
Sicilia	6	2	1	10	4	—	9	1.067	4	1.115	16	1.131
Sardegna	2	1	—	2	1	—	5	3	392	419	6	425
ITALIA	688	181	56	1.599	1.028	160	778	1.567	550	9.070	471	9.540
Estero	—	—	—	—	—	—	—	—	—	—	1	1
TOTALE	688	181	56	1.599	1.028	160	778	1.567	550	9.070	472	9.541

ALTRI DELITTI

Piemonte	3	3	1	13	29	5	15	32	7	297	19	316
Valle d'Aosta	—	—	—	—	1	—	3	3	—	16	—	16
Lombardia	11	9	4	55	86	10	45	105	13	1.029	68	1.097
Trentino-Alto Adige	—	—	—	2	2	—	2	1	—	73	17	90
<i> Bolzano-Bozen</i>	—	—	—	2	—	—	2	1	—	63	16	79
<i> Trento</i>	—	—	—	—	2	—	—	—	—	10	1	11
Veneto	2	—	—	4	15	—	5	4	1	205	50	255
Friuli-Venezia Giulia	—	1	—	4	3	1	1	1	—	63	9	74
Liguria	18	1	—	29	13	6	28	27	19	392	51	443
Emilia-Romagna	9	—	—	17	11	1	7	18	3	262	5	267
Toscana	7	1	2	29	11	2	11	19	5	315	43	358
Umbria	7	—	—	1	—	—	1	1	—	48	9	57
Marche	—	2	—	2	1	—	1	1	1	32	3	35
Lazio	281	9	1	41	15	3	23	20	7	484	73	557
Abruzzi	8	13	—	2	9	3	—	—	—	41	—	41
Molise	1	—	—	9	4	—	—	—	—	14	—	14
Campania	5	2	4	510	11	5	13	14	1	572	28	600
Puglia	9	2	—	22	291	1	1	11	1	358	11	369
Basilicata	—	—	—	4	1	5	3	—	—	14	—	14
Calabria	—	—	—	2	1	—	72	3	—	79	8	87
Sicilia	5											

Segue Tav. 123 - Entrati dallo stato di libert� secondo la regione in cui il reato fu commesso, la regione di nascita e il reato

Table with columns for REGIONI, REGIONI DI NASCITA, and CONTRAVVENZIONI. Rows list regions like Piemonte, Valle d'Aosta, Lombardia, etc., with numerical data.

TOTALE

Summary table for the left page showing totals for ITALIA and Estero across various regions.

Segue Tav. 123 - Entrati dallo stato di libert� secondo la regione in cui il reato fu commesso, la regione di nascita e il reato

Table with columns for REGIONI, REGIONI DI NASCITA, and CONTRAVVENZIONI. Rows list regions like Lazio, Abruzzi, Molise, Campania, Puglia, Basilicata, Calabria, Sicilia, Sardegna, ITALIA, Estero.

TOTALE

Summary table for the right page showing totals for ITALIA and Estero across various regions.

Tav. 124 - Entrati dallo stato di libert� secondo la regione in cui il reato fu commesso, l'et�, il sesso e alcuni gruppi di delitti (a)

Table with columns: REGIONI, ET� - Anni (14-17, 18-20, 21-29, 30-49, 50 e oltre), TOTALE (MF, F). Rows list regions from Piemonte to Italia (b).

CONTRO LA PERSONA (1 a 47)

Table with columns: REGIONI, counts for various offense categories. Rows list regions from Piemonte to Italia.

CONTRO IL PATRIMONIO (90 a 118)

Table with columns: REGIONI, counts for various offense categories. Rows list regions from Piemonte to Italia.

(a) I numeri indicati tra parentesi si riferiscono ai numeri d'ordine di cui alla tabella riportata nelle « Avvertenze » n. 5. - (b) Non comprese 27 persone che hanno commesso il delitto all'estero, di cui 8 contro la persona e 8 contro il patrimonio.

Tav. 125 - Entrati dallo stato di libert� secondo la regione in cui il reato fu commesso, lo stato civile, l'istruzione, il sesso e alcuni gruppi di delitti (a)

Table with columns: REGIONI, STATO CIVILE (Celibi e nubili, Coniugati, Vedovi e separati), ISTRUZIONE (Analfabeta, Elementare, Media, Universitaria), TOTALE (MF, F). Rows list regions from Piemonte to Italia (d).

CONTRO LA PERSONA (1 a 47)

Table with columns: REGIONI, counts for various offense categories. Rows list regions from Piemonte to Italia.

CONTRO IL PATRIMONIO (90 a 118)

Table with columns: REGIONI, counts for various offense categories. Rows list regions from Piemonte to Italia.

(a) Cfr. nota (a) a pagina precedente. - (b) Sono compresi anche i divorziati ed i gi� coniugati. - (c) Sono compresi anche i privi di titolo di studio. - (d) Cfr. nota (b) a pagina precedente.

Tav. 126 — Entrati dallo stato di libertà per espiazione della pena e detenuti presenti, condannati durante la custodia preventiva, secondo la pena, il periodo di detenzione ed il reato (a)

PENA (Reclusione e arresto)	EN- TRATI DALLO STATO DI LI- BERTÀ PER ESPIA- ZIONE DELLA PENA	PRESENTI CONDANNATI DURANTE LA CUSTODIA PREVENTIVA							To- TALE	EN- TRATI DALLO STATO DI LI- BERTÀ PER ESPIA- ZIONE DELLA PENA	PRESENTI CONDANNATI DURANTE LA CUSTODIA PREVENTIVA							To- TALE									
		Periodo di detenzione									Periodo di detenzione																
		mesi		anni			To- tale	mesi			anni			To- tale													
		fino a 6	6-12	1-2	2-3	3-5		oltre 5			fino a 6	6-12	1-2		2-3	3-5	oltre 5										
CONTRO LA PERSONA (1 a 47)														CONTRO LA FAMIGLIA, LA MORALITÀ E IL BUON COSTUME (48 a 89)													
Fino a 1 mese	104							104	187									187									
1-3 mesi	192							192	162									162									
3-6 »	124							124	114									114									
6-12 »	91	1						92	94									94									
1-3 anni	110	5	8	2	1		16	126	299	5	5	1				11	310										
3-5 »	22	1	1	1			3	25	58		1					1	59										
5-10 »	27		5	7	2	4	18	45	14			1				1	15										
Oltre 10 »	36		4	8	3	9	4	28	64								12										
TOTALE	706	7	18	18	6	13	4	66	772	940	5	6	1	3		13	953										
CONTRO IL PATRIMONIO (90 a 118)														CONTRO L'ECONOMIA E LA FEDE PUBBLICA (119 a 212)													
Fino a 1 mese	617							617	52									52									
1-3 mesi	481	4					4	483	33								33										
3-6 »	663	4					4	667	55	1						1	56										
6-12 »	915	3	1				4	919	50								50										
1-3 anni	1.378	8	11	2			21	1.399	34	2			2			4	38										
3-5 »	176		2	4	4		10	186	4								4										
5-10 »	47			1		1	2	49	1								1										
Oltre 10 »	96						2	98	7								7										
TOTALE	4.373	19	14	7	4	1	2	4.400	236	3			2			5	241										
CONTRO LO STATO, ECC. (213 a 373)														ALTRI DELITTI													
Fino a 1 mese	61	2	1				3	64	593	21	1	1				4	597										
1-3 mesi	145	1	1				2	147	298	2	1					3	301										
3-6 »	457							457	161								161										
6-12 »	218							218	93								93										
1-3 anni	121	7	3	2		1	13	134	119								119										
3-5 »	17							17	22								22										
5-10 »	18							18	3								3										
Oltre 10 »	23							23	20								20										
TOTALE	1.000	10	5	2		1	18	1.078	1.309	4	2	1				7	1.316										
TOTALE DELITTI														CONTRAVVENZIONI													
Fino a 1 mese	1.614	4	2	1			7	1.621	3.457	3		1				4	3.461										
1-3 mesi	1.311	7	2				9	1.320	1.948	3	3					6	1.954										
3-6 »	1.574	5					5	1.579	971	1						1	972										
6-12 »	1.461	4	1				5	1.466	184	2						2	186										
1-3 anni	2.061	27	27	7	3		64	2.125	35	4			2		6	41											
3-5 »	299	1	4	5	4		14	313	2	1					1	3											
5-10 »	110		5	8	3	5	21	131		3			1		4	4											
Oltre 10 »	194		4	8	3	9	6	204	226							226											
TOTALE	8.624	48	45	29	13	14	6	8.779	6.823	17	3	1	3		24	6.847											

(a) I numeri indicati tra parentesi si riferiscono ai numeri d'ordine di cui alla tabella riportata nelle « Avvertenze » n. 5.

Tav. 127 — Entrati dallo stato di libertà e detenuti presenti, condannati alla reclusione o all'arresto, in conversione della pena pecuniaria, secondo la pena inflitta, la condizione professionale e il reato (a)

CONDIZIONE	PENA									TOTALE	
	Giorni			Mesi			Anni				
	fino a 15	15-30		1-2	2-3	3-6	6-12	1-2	2-3		oltre 3
CONTRO LA PERSONA (1 a 47)											
Occupato	9			1							10
In cerca di nuova occupazione (disoccupato)	1										1
Condizione non professionale (b)	2	1		1							4
TOTALE	12	1		2							15
CONTRO IL PATRIMONIO (90 a 118)											
Occupato	79	14		10		2	1		1		107
In cerca di nuova occupazione (disoccupato)	12	4		3							19
Condizione non professionale (b)	15										15
TOTALE	106	18		13		2	1		1		141
ALTRI DELITTI											
Occupato	67	16		9	2	11	11	7	7	10	140
In cerca di nuova occupazione (disoccupato)	10				1		1		1		13
Condizione non professionale (b)	14	2		4		2	2		3		27
TOTALE	91	18		13	3	13	14	7	11	10	180
<i>di cui: CONTRABBANDO</i>											
Occupato	32	4		2		5	9	6	6	9	73
In cerca di nuova occupazione (disoccupato)	5				1		1		1		8
Condizione non professionale (b)	4			1			2		2		9
TOTALE	41	4		3	1	5	12	6	9	9	90
TOTALE DELITTI											
Occupato	155	30		20	2	13	12	7	8	10	237
In cerca di nuova occupazione (disoccupato)	23	4		3	1		1		1		33
Condizione non professionale (b)	31	3		5		2	2		3		46
TOTALE	209	37		28	3	15	15	7	12	10	336
CONTRAVVENZIONI											
Occupato	259	12		7	1	1					280
In cerca di nuova occupazione (disoccupato)	84	1		1		1					87
Condizione non professionale (b)	71	1			1	1					74
TOTALE	414	14		8	2	3					441
<i>di cui: UBRIACHEZZA</i>											
Occupato	53										53
In cerca di nuova occupazione (disoccupato)	21										21
Condizione non professionale (b)	19										19
TOTALE	93										93

(a) Cfr. nota a pagina precedente. — (b) Sono compresi quelli che erano in cerca di prima occupazione, gli studenti, le casalinghe, gli oziosi, ecc.

Tav. 128 — Entrati dallo stato di libertà e detenuti presenti condannati all'arresto, secondo la pena inflitta, l'età e la specie della contravvenzione

CONTRAVVENZIONI	PENA								TOTALE	
	Giorni		Mesi				Anni			
	fino a 15	15-30	1-2	2-3	3-6	6-12	1-2	2 e oltre		
DA 14 A 17 ANNI										
Mendicità	—	—	—	—	—	—	—	—	—	—
Ubriachezza	—	—	—	—	—	—	—	—	—	—
Porto abusivo di armi	2	—	1	1	1	—	—	—	—	5
Contravv. al foglio di via obbligatorio	—	—	—	—	—	—	—	—	—	—
Altre	5	3	5	2	1	1	—	—	—	17
TOTALE	7	3	6	3	2	1	—	—	—	22
DA 18 A 20 ANNI										
Mendicità	—	—	—	—	—	—	—	—	—	—
Ubriachezza	2	—	—	1	2	—	—	—	—	5
Porto abusivo di armi	—	5	2	5	7	2	1	—	—	22
Contravv. al foglio di via obbligatorio	—	9	3	1	1	—	—	—	—	14
Altre	54	43	45	57	39	9	3	1	—	231
TOTALE	56	57	50	64	49	11	4	1	—	272
DA 21 A 29 ANNI										
Mendicità	9	2	3	2	2	—	—	—	—	18
Ubriachezza	13	1	3	3	2	—	—	—	—	22
Porto abusivo di armi	23	13	11	17	18	19	7	—	—	108
Contravv. al foglio di via obbligatorio	4	43	32	5	9	2	1	—	—	96
Altre	561	214	376	393	408	67	8	3	—	2.030
TOTALE	610	273	425	420	439	88	16	3	—	2.274
DA 30 A 49 ANNI										
Mendicità	15	3	3	5	—	—	—	—	—	26
Ubriachezza	47	24	21	18	21	6	—	—	—	137
Porto abusivo di armi	37	37	14	13	17	6	—	—	—	124
Contravv. al foglio di via obbligatorio	2	29	18	9	2	1	1	—	—	62
Altre	1.167	276	393	340	379	52	7	2	—	2.616
TOTALE	1.288	388	449	385	419	65	8	2	—	2.965
DA 50 ANNI E OLTRE										
Mendicità	10	5	2	—	1	—	—	—	—	18
Ubriachezza	22	6	12	13	13	2	—	—	—	68
Porto abusivo di armi	22	4	2	—	2	2	1	—	—	33
Contravv. al foglio di via obbligatorio	1	2	3	2	—	—	—	—	—	8
Altre	384	65	70	29	35	9	2	—	—	594
TOTALE	439	82	89	44	51	13	3	—	—	721
TOTALE										
Mendicità	34	10	8	7	3	—	—	—	—	62
Ubriachezza	84	31	36	35	38	8	—	—	—	232
Porto abusivo di armi	84	59	30	36	45	29	9	—	—	292
Contravv. al foglio di via obbligatorio	7	83	56	17	12	3	2	—	—	180
Altre	2.151	601	889	821	862	138	20	6	—	5.488
TOTALE	2.360	784	1.019	916	960	178	31	6	—	6.254

Tav. 129 — Presenti al 31 dicembre secondo la posizione giuridica (a)

STABILIMENTI	A - TOTALE													TOTALE	
	A DISPOSIZIONE		CONDANNATI								SOTTOPOSTI A MISURE DI SICUREZZA				
	Del-l'Autorità giudiziaria	Di altra Autorità	Al-l'arresto	Alla reclusione (anni)					Al-l'ergastolo	Con pena sospesa (art. 148 c. p.)	Totale	Provvisorie	Definitive		
			fino a 3	3-5	5-10	10-15	oltre 15	Totale							
MASCHE															
Stabilimenti — di custodia preventiva	13.257	5	811	4.159	654	364	142	137	5.456	25	—	6.292	9	12	19.575
— di pena ordinari	796	—	9	424	270	376	315	759	2.144	199	—	2.352	—	—	3.148
— di pena speciali	489	—	34	1.012	336	262	165	413	2.188	193	—	2.415	3	12	2.920
— per misure di sicur.	156	16	—	57	11	6	—	7	87	1	—	120	50	1.144	1.486
TOTALE	14.888	22	854	5.652	1.271	1.008	628	1.316	9.875	418	32	11.179	68	1.188	27.129
di cui minori degli anni 18	846	—	1	20	1	—	—	—	21	—	—	22	3	32	903
FEMMINE															
Stabilimenti — di custodia preventiva	383	58	64	218	33	24	15	13	303	5	—	372	—	1	814
— di pena ordinari	12	—	—	4	1	6	16	39	66	17	—	83	—	—	95
— di pena speciali	—	—	—	2	—	2	—	2	15	11	—	26	—	—	26
— per misure di sicur.	21	—	—	2	—	1	—	1	8	—	—	13	3	115	152
TOTALE	418	58	64	226	36	33	34	63	392	33	5	494	3	116	1.067
di cui minori degli anni 18	27	—	—	—	—	—	—	—	—	—	—	—	—	—	27
MASCHE E FEMMINE															
Stabilimenti — di custodia preventiva	13.640	63	875	4.377	687	388	157	150	5.759	30	—	6.664	9	13	20.389
— di pena ordinari	808	—	9	428	271	382	331	798	2.210	216	—	2.435	—	—	3.243
— di pena speciali	489	—	34	1.014	336	264	167	422	2.203	204	—	2.441	3	12	2.946
— per misure di sicur.	177	16	—	59	13	7	—	9	95	1	—	133	53	1.259	1.638
TOTALE	15.114	80	918	5.878	1.307	1.041	682	1.370	10.267	451	37	11.673	65	1.284	28.216
di cui minori degli anni 18	873	—	1	20	1	—	—	—	21	—	—	22	3	32	930
B - STABILIMENTI DI CUSTODIA PREVENTIVA															
STABILIMENTI	A DISPOSIZIONE		CONDANNATI								SOTTOPOSTI A MISURE DI SICUREZZA		TOTALE		
	Del-l'Autorità giudiziaria	Di altra Autorità	Al-l'arresto	Alla reclusione					Al-l'ergastolo	Con pena sospesa (art. 148 c. p.)	Totale	Provvisorie		Definitive	
				mesi	anni	Totale									
			fino a 6	6-12	1-2	2-5	oltre 5								
MASCHE															
Carceri giudiziarie	13.128	5	689	1.011	981	964	1.437	635	5.028	25	—	5.742	8	12	8.895
Carceri mandamentali	129	—	122	184	103	79	54	8	428	—	—	590	1	—	680
TOTALE	13.257	5	811	1.195	1.084	1.043	1.491	643	5.456	25	—	6.292	9	12	19.575
di cui minori degli anni 18	780	—	1	1	4	3	1	—	9	—	—	10	2	5	797
FEMMINE															
Carceri giudiziarie	382	58	64	72	54	40	79	52	297	5	—	366	—	1	807
Carceri mandamentali	1	—	—	4	1	1	—	6	—	—	—	6	—	—	7
TOTALE	383	58	64	76	55	41	79	52	303	5	—	372	—	1	814
di cui minori degli anni 18	27	—	—	—	—	—	—	—	—	—	—	—	—	—	27
MASCHE E FEMMINE															
Carceri giudiziarie	13.510	63	753	1.083	1.035	1.004	1.516	687	5.325	30	—	6.108	8	13	19.702
Carceri mandamentali	130	—	122	188	104	80	54	8	434	—	—	536	1	—	687
TOTALE	13.640	63	875	1.271	1.139	1.084	1.570	695	5.759	30	—	6.664	9	13	20.389
di cui minori degli anni 18	807	—	1	1	4	3	1	—	9	—	—	10	2	5	824

a) Escluse le Case di rieducazione e gli Istituti di osservazione, in cui erano ricoverati 1.438 minorenni.

Segue Tav. 129 — Presenti al 31 dicembre secondo la posizione giuridica

C - STABILIMENTI DI PENA ORDINARI E SPECIALI

STABILIMENTI	A DISPOSIZIONE		CONDANNATI								SOTTOPOSTI A MISURE DI SICUREZZA		TOTALE	
	Del-l'Au-torità giu-diziaria	Di altra Au-to-rità	Alla reclusione (anni)						Al-l'er-ga-stolo	Con pena so-spesa (art. 148 c. p.)	Totale	Prov-viso-rie		Defi-nitive
			Al-l'ar-resto	fino a 3	3-5	5-10	10-15	oltre 15						

MASCHI

STABILIMENTI DI PENA ORDINARI	796		9	424	270	376	315	759	2.144	199		2.352			3.148
Ergastoli	5								39			39			44
Casi di reclusione	791		9	424	270	376	315	759	2.144	160		2.313			3.104
STABILIMENTI DI PENA SPECIALI	480	1	34	1.012	336	262	165	413	2.188	193		2.415	3	12	2.920
Casi di lavoro all'aperto	287	1	31	721	224	136	60	161	1.302	29		1.362	3	7	1.660
Stabilimenti di riadattamento sociale					4			4	8			8			8
Casi di punizione e di rigore															
Casi per minorati fisici e psichici	104		1	150	70	80	73	216	589	151		741			845
Sanatori giudiziari	7		2	19	6	6	7	14	52	11		65		4	76
Ergastoli per delinquenti abituali, professionali, ecc.															
Casi di reclusione per delinquenti abituali, professionali, ecc.	21			111	30	38	24	18	221	2		223			244
Prigioni-scuola	70			11	2	2	1		16			16		1	87
TOTALE	1.285	1	43	1.436	606	638	480	1.172	4.332	392		4.787	3	12	6.088
di cui minori degli anni 18	60			10	1				11			11		1	72

FEMMINE

STABILIMENTI DI PENA ORDINARI	12			4	1	6	16	39	66	17		83			95
Ergastoli															
Casi di reclusione	12			4	1	6	16	39	66	17		83			95
STABILIMENTI DI PENA SPECIALI				2		2	2	9	15	11		26			28
Casi di lavoro all'aperto															
Stabilimenti di riadattamento sociale															
Casi di punizione e di rigore															
Casi per minorati fisici e psichici				2		2	2	9	15	11		26			26
Sanatori giudiziari															
Ergastoli per delinquenti abituali, professionali, ecc.															
Casi di reclusione per delinquenti abituali, professionali, ecc.															
Prigioni-scuola															
TOTALE	12			6	1	8	18	48	81	28		109			121
di cui minori degli anni 18															

MASCHI E FEMMINE

STABILIMENTI DI PENA ORDINARI	808		9	428	271	382	331	798	2.210	216		2.426			3.243
Ergastoli	5								39			39			44
Casi di reclusione	803		9	428	271	382	331	798	2.210	177		2.396			3.199
STABILIMENTI DI PENA SPECIALI	489	1	34	1.014	336	262	167	422	2.203	204		2.441	3	12	2.946
Casi di lavoro all'aperto	287	1	31	721	224	136	60	161	1.302	29		1.362	3	7	1.660
Stabilimenti di riadattamento sociale					4			4	8			8			8
Casi di punizione e di rigore															
Casi per minorati fisici e psichici	104		1	152	70	82	75	225	604	162		767			871
Sanatori giudiziari	7		2	19	6	6	7	14	52	11		65		4	76
Ergastoli per delinquenti abituali, professionali, ecc.															
Casi di reclusione per delinquenti abituali, professionali, ecc.	21			111	30	38	24	18	221	2		223			244
Prigioni-scuola	70			11	2	2	1		16			16		1	87
TOTALE	1.297	1	43	1.442	607	646	498	1.220	4.413	420		4.876	3	12	6.189
di cui minori degli anni 18	60	1		10	1				11			11		1	72

Segue Tav. 129 — Presenti al 31 dicembre secondo la posizione giuridica

D - STABILIMENTI PER MISURE DI SICUREZZA

STABILIMENTI	A DISPOSIZIONE		CONDANNATI						SOTTOPOSTI A MISURE DI SICUREZZA				TOTALE	
	Del-l'Au-torità giu-diziaria	Di altra Au-to-rità	Alla reclusione (anni)					Al-l'er-ga-stolo	Con pena so-spesa (art. 148 c. p.)	Totale	Prov-viso-rie	Definitive		
			fino a 5	5-10	10-15	Oltre 15	Totale					nel termine minimo di legge		per proroga del termine

MASCHI

Colonie agricole (a)															70	70	
Casi di lavoro			2					2				2			152	21	173
Manicomi giudiziari	135	16	66	6	6	7	85	1	32	118	33	674	99	806	1.095	1.095	
Riformatori giudiziari															21	21	
Casi di cura e di custodia												16	62	36	114	114	
Sanatori giudiziari	1											1	1	1	3	4	
Casi di rigore													7		7	7	
TOTALE	136	16	68	6	6	7	87	1	32	120	33	987	157	1.294	1.486		
di cui minori degli anni 18	6		1				1			1	1	24	2	27	34		

FEMMINE

Colonie agricole (a)																
Casi di lavoro															5	5
Manicomi giudiziari	21		4	1	1	2	8		5	13	3	100	7	119	144	
Riformatori giudiziari																
Casi di cura e di custodia															3	3
Sanatori giudiziari																
Casi di rigore																
TOTALE	21		4	1	1	2	8		5	13	3	108	7	118	152	
di cui minori degli anni 18																

MASCHI E FEMMINE

Colonie agricole (a)															70	70	
Casi di lavoro			2					2				2			157	21	178
Manicomi giudiziari	136	16	70	7	7	9	93	1	37	131	36	774	106	916	1.239	1.239	
Riformatori giudiziari															21	21	
Casi di cura e di custodia												16	65	36	117	117	
Sanatori giudiziari	1											1	1	1	3	4	
Casi di rigore													7		7	7	
TOTALE	177	16	72	7	7	9	95	1	37	133	39	1.085	164	1.312	1.638		
di cui minori degli anni 18	6		1				1			1	1	24	2	27	34		

(a) Comprensive le sezioni per internati minorati fisici e psichici.

Segue Tav. 129 - Presenti al 31 dicembre secondo la posizione giuridica

E - STABILIMENTI DI CUSTODIA PREVENTIVA PER DISTRETTO DI CORTE DI APPELLO

TOTALE

DISTRETTI DI APPELLO	A DISPOSIZIONE		CONDANNATI								SOTTOPOSTI A MISURE DI SICUREZZA		TOTALE	MINORI DEGLI ANNI 18		
	Del-Autorità giudiziaria	Di altra Autorità	Alla reclusione						Al-l'arresto	Con pena sospesa (art. 148 c. p.)	Totale	Provisorie			Definitive	
			Al-l'arresto	mesi												Totale
				fino a 6	6-12	1-2	2-5	oltre 5								

MASCHI E FEMMINE

Torino	1.095	2	41	65	69	65	74	18	291	1	333	1.430	49		
Milano	1.486	110	156	110	89	74	7	436	3	549	2.035	63			
Brescia	317	45	87	55	41	42	6	231	1	276	594	11			
Trento	98	20	34	20	19	34	11	118	1	139	238	5			
Venezia	397	37	64	68	87	138	48	405	1	442	839	31			
Trieste	275	14	40	38	41	61	1	181	1	195	470	13			
Genova	581	36	71	69	56	66	23	285	1	321	902	29			
Bologna	426	76	107	96	90	101	13	407	1	483	909	16			
Firenze	504	24	62	69	53	84	50	318	6	348	832	18			
Perugia	129	7	20	23	21	48	42	154	1	162	291	1			
Ancona	75	9	9	12	27	25	13	86	1	95	170	1			
Roma	1.493	51	94	105	87	101	130	89	512	5	611	2.160	101		
L'Aquila	225	8	30	34	29	64	28	185	1	193	418	15			
Campobasso (sez.)	58	19	19	16	13	37	8	93	3	93	194	1			
Napoli	2.224	10	139	97	53	31	86	78	345	4	488	2.722	150		
Salerno (sez.)	189	10	18	10	16	8	2	54	1	64	253	4			
Bari	457	16	31	79	73	131	52	368	3	387	884	54			
Lecce	448	28	83	49	39	51	16	238	1	266	715	41			
Potenza	160	4	27	27	31	52	45	180	1	184	344	11			
Catanzaro	553	6	19	26	27	20	21	113	1	120	473	18			
Reggio di Calabria (sez.)	139	8	5	4	6	16	11	43	1	51	190	2			
Palermo	1.073	82	30	54	45	77	42	268	3	333	1.426	81			
Messina	243	5	4	7	18	30	16	75	1	81	324	3			
Caltanissetta	117	5	10	8	15	27	13	73	1	78	202	9			
Catania	651	32	19	25	17	26	21	108	2	140	791	75			
Cagliari	387	19	38	31	32	68	23	192	1	212	603	24			
ITALIA	13.640	63	875	1.271	1.139	1.094	1.570	695	5.759	30	6.664	9	13	20.389	834

FEMMINE

Torino	50	7	1	1	3	5	2	12	19	69				
Milano	73	16	3	2	1	2	1	9	25	98				
Brescia	10	2	2	2	3	2	1	8	10	20				
Trento	2	1	5	2	1	2	1	11	12	14				
Venezia	16	3	3	1	2	10	1	17	20	36				
Trieste	7	5	2	1	4	12	1	12	12	19				
Genova	16	4	5	3	4	2	2	16	20	36				
Bologna	15	2	2	3	3	2	10	12	12	27				
Firenze	19	2	7	2	5	4	18	1	21	40				
Perugia	6	1	1	1	1	1	1	7	7	7				
Ancona	4	1	2	1	1	2	2	3	3	7				
Roma	15	51	12	13	10	8	8	2	41	130				
L'Aquila	10	3	1	1	3	7	15	2	15	25				
Campobasso (sez.)	1	2	2	2	2	2	2	2	2	3				
Napoli	50	7	11	8	8	4	12	13	45	114				
Salerno (sez.)	11	2	1	1	2	1	6	1	17	24				
Bari	7	2	2	2	1	5	5	15	7	24				
Lecce	7	4	5	1	1	1	12	1	12	19				
Potenza	2	1	4	2	2	7	2	7	7	11				
Catanzaro	15	1	3	1	1	2	7	7	7	22				
Reggio di Calabria (sez.)	2	1	3	1	1	2	2	2	4	4				
Palermo	18	2	3	3	2	4	2	14	16	34				
Messina	5	1	1	2	1	5	2	5	5	10				
Caltanissetta	3	1	1	1	1	2	2	2	2	5				
Catania	14	1	2	5	3	11	1	11	11	25				
Cagliari	5	1	2	1	1	3	1	3	4	10				
ITALIA	383	58	64	76	55	41	79	52	303	5	372	1	814	27

Segue Tav. 129 - Presenti al 31 dicembre secondo la posizione giuridica

Segue E - STABILIMENTI DI CUSTODIA PREVENTIVA PER DISTRETTO DI CORTE DI APPELLO

Carceri giudiziarie

DISTRETTI DI APPELLO	A DISPOSIZIONE		CONDANNATI								SOTTOPOSTI A MISURE DI SICUREZZA		TOTALE	MINORI DEGLI ANNI 18		
	Del-Autorità giudiziaria	Di altra Autorità	Alla reclusione						Al-l'arresto	Con pena sospesa (art. 148 c. p.)	Totale	Provisorie			Definitive	
			Al-l'arresto	mesi												Totale
				fino a 6	6-12	1-2	2-5	oltre 5								

MASCHI E FEMMINE

Torino	1.080	2	39	47	55	64	71	18	255	1	295	1.377	49	
Milano	1.481	93	147	106	78	73	7	411	3	507	1.988	63		
Brescia	315	40	83	54	40	41	6	224	1	264	579	10		
Trento	95	16	24	15	15	29	11	94	1	111	207	2		
Venezia	397	35	57	67	87	138	48	397	1	432	829	31		
Trieste	275	14	40	38	41	61	1	181	1	195	470	13		
Genova	580	33	69	67	56	66	23	281	1	314	894	29		
Bologna	426	72	99	93	88	100	13	393	1	465	891	16		
Firenze	500	20	56	64	49	81	50	300	6	326	826	18		
Perugia	129	5	18	23	21	46	42	150	1	156	285	1		
Ancona	75	9	9	12	27	25	13	86	1	95	170	1		
Roma	1.493	51	94	105	87	101	130	89	512	5	611	2.160	101	
L'Aquila	216	8	30	34	28	63	28	183	1	191	407	15		
Campobasso (sez.)	58	19	16	13	37	8	93	3	93	3	154	1		
Napoli	2.217	10	113	72	39	28	86	78	303	4	420	2.647	150	
Salerno (sez.)	187	15	7	14	7	1	44	1	44	1	231	1		
Bari	491	8	6	62	67	122	50	309	3	320	811	53		
Lecce	430	12	36	30	29	47	15	157	1	169	600	41		
Potenza	159	3	27	27	26	51	43	174	1	177	356	11		
Catanzaro	553	3	10	22	20	19	20	91	1	95	407	17		
Reggio di Calabria (sez.)	138	4	6	2	3	11	11	33	1	37	175	2		
Palermo	1.070	75	44	51	57	66	39	237	3	315	1.385	81		
Messina	242	3	1	3	9	25	16	54	1	58	300	3		
Caltanissetta	108	5	10	8	15	27	13	73	1	78	193	9		
Catania	651	32	18	25	16	26	21	106	2	138	789	75		
Cagliari	385	17	33	28	32	68	23	184	1	202	591	24		
ITALIA	13.510	63	753	1.035	1.004	1.518	687	5.325	30	6.108	8	13	19.702	813

FEMMINE

Torino	50	7	1	1	3	5	2	12	19	69				
Milano	73	16	3	1	2	1	2	9	25	98				
Brescia	10	2	2	2	3	1	8	10	20	20				
Trento	2	1	5	2	1	2	1	11	12	14				
Venezia	16	3	3	1	2	10	1	17	20	36				
Trieste	7	5	2	1	4	12	1	12	12	19				
Genova	16	4	5	3	4	2	2	16	20	36				
Bologna	15	2	2	3	3	2	10	12	12	27				
Firenze	18	2	6	2	5	4	17	1	20	38				
Perugia	6	1	1	1	1	1	1	7	7	7				
Ancona	4	1	2	1	1	2	2	3	3	7				
Roma	15	51	12	13	10	8	8	2	41	130				
L'Aquila	10	3	1	1	3	7	15	2	15	25				
Campobasso (sez.)	1	2	2	2	2	2	2	2	2	3				
Napoli	50	7	11	8	8	4	12	13	45	114				
Salerno (sez.)	11	2	1	1	2	1	6	1	17	24				
Bari	7	2	2	2	1	5	5	15	7	24				
Lecce	7	4	5	1	1	1	12	1	12	19				
Potenza	2	1	4	2	2	7	2	7	7	11				
Catanzaro	15	1	2	1	1	2	7	7	7	22				
Reggio di Calabria (sez.)	2	1	3	1	1	2	2	2	4	4				
Palermo	18	2	3	3	2	4	2	14	16	34				
Messina	5	1	1	2	1	2	1	4	4	9				
Caltanissetta	3	1	1	1	1	2	2	2	2	5				
Catania	14	1	2	5	3	11	1	11	11	25				
Cagliari	5	1	2	1	1	3	1	3	4	10				
ITALIA	382	58	64	72	54	40	79	52	297	5	366	1	807	27

Tav. 130 — Giornate di presenza, istruzione, disciplina, condizioni sanitarie, suicidi,
e capienza degli stabilimenti

OGGETTO	TOTALE	STABILIMENTI DI CUSTODIA PREVENTIVA			STABILIMENTI DI PENNA ORDINARI			STABILIMENTI DI PENNA SPECIALI		
		Carceri giudiziarie (a)	Carceri mandamentali	Totale	Ergastoli	Casi di reclusione	Totale	Casi di lavoro all'aperto	Stabilimenti di riadattamento sociale	Casi di punizione
Giornate di presenza	10.228.022	6.759.294	290.032	7.049.316	29.210	1.330.949	1.360.159	559.986	3.389	---
Al. LAVORO	3.974.732	2.015.123	---	2.015.123	18.975	772.817	791.792	500.254	3.287	---
Lavoratori dell'agricoltura e industrie affini	440.764	66.306	---	66.306	1.082	22.259	23.341	318.100	356	---
Calzolai, sellai, valigiai, ecc.	111.778	45.840	---	45.840	2.301	43.216	45.517	5.729	---	---
Fabbri, meccanici, ecc.	221.843	122.069	---	122.069	750	32.882	33.632	19.581	627	---
Falegnami, ebanisti	144.092	62.911	---	62.911	2.076	36.886	38.962	8.373	---	---
Lavoratori in lana, canapa, paglia, ecc.	70.289	16.511	---	16.511	1.076	23.289	24.365	---	912	---
Muratori, manovali, ecc.	251.565	138.160	---	138.160	1.703	45.355	47.058	35.677	---	---
Pastai, fornai, ecc.	29.595	11.403	---	11.403	---	871	871	6.195	---	---
Sarti, ricamatrici	182.363	63.804	---	63.804	1.880	77.784	79.664	6.912	465	---
Tipografi, legatori di libri, ecc.	31.129	15.073	---	15.073	620	7.429	8.049	1.216	---	---
Magliettai, calzettai	17.474	3.491	---	3.491	620	11.903	12.523	---	---	---
Servizi domestici	1.495.379	941.252	---	941.252	3.509	235.574	239.083	79.983	927	---
Lavorazioni diverse dalle precedenti	978.461	528.303	---	528.303	3.358	195.369	198.727	18.488	---	---
IN OZIO	6.253.290	4.744.161	290.032	5.034.193	10.235	558.132	568.367	59.732	102	---
Per incapacità, invalidità, malattia, ecc.	715.649	463.942	---	463.942	378	72.706	73.084	7.693	---	---
Per punizione	35.723	21.079	---	21.079	25	8.962	8.987	2.873	---	---
Per mancanza di lavoro	3.633.836	3.299.251	---	3.299.251	992	224.894	225.886	9.303	---	---
Per altri motivi	1.870.082	959.889	290.032	1.249.921	8.840	251.570	260.410	39.863	102	---
Istruzione (movimento nelle scuole)										
Iscritti all'inizio dell'anno	6.099	4.182	---	4.182	---	1.012	1.012	361	---	---
— nell'anno	11.517	9.971	---	9.971	---	613	613	179	1	---
— a fine anno	5.211	3.594	---	3.594	---	778	778	314	1	---
Biblioteca										
Volumi esistenti a fine anno	339.910	235.065	3.848	238.913	4.865	45.109	49.974	9.137	1.370	---
Disciplina										
Infrazioni	23.356	20.380	---	20.380	72	1.852	1.924	426	---	---
Punizioni	17.099	14.584	---	14.584	66	1.366	1.432	858	---	---
Ricompense	31.534	13.711	---	13.711	550	6.547	9.097	157	8	---
Condizioni sanitarie										
Giornate — di malattia in cella	200.597	142.841	---	142.841	638	36.396	37.034	40	---	---
— di degenza in infermeria e in ospedale	138.826	109.898	---	109.898	265	23.726	23.991	294	---	---
Suicidi — tentati	173	158	3	161	---	8	8	---	---	---
— effettuati	17	12	---	12	---	---	---	1	---	---
Capienza dello stabilimento (b)										
AMBIENTI										
Cubicoli e celle a 1 posto	8.166	4.407	286	4.693	30	1.990	2.020	167	4	10
Celle a 2 e 3 posti	3.164	2.235	335	2.568	24	207	231	73	1	---
Camerotti o camerate	4.638	3.084	446	3.530	---	586	586	116	2	---
Locali di uso generale	3.265	1.737	299	2.036	1	449	450	66	17	1
POSTI LETTO DISPONIBILI	36.299	20.550	3.864	24.414	100	4.853	4.953	1.923	16	10

(*) Cfr. « Avvertenze » n. 4. — (a) Compresa le sezioni di custodia preventiva per minorenni. — (b) Situazione al 31 dicembre.

Segue Tav. 130 — Giornate di presenza, istruzione, disciplina, condizioni sanitarie, suicidi,
e capienza degli stabilimenti

OGGETTO	Segue STABILIMENTI DI PENNA SPECIALI				STABILIMENTI PER MISURE DI SICUREZZA						
	Casi per minorati fisici e psichici	Sanatori giudiziari	Ergastoli per delinquenti abituali, professionali, ecc.	Casi di reclusione per delinquenti abituali, professionali, ecc.	Totale (a)	Colonie agricole (b)	Casi di lavoro	Manicomii giudiziari	Casi di cura e di custodia	Sanatori giudiziari	Totale (c)
Giornate di presenza	329.137	28.417	313	60.955	1.020.800	50.341	103.885	513.474	58.622	3.622	797.747
Al. LAVORO	173.215	17.224	283	41.744	754.634	36.251	78.149	206.216	40.545	68	413.183
Lavoratori dell'agricoltura e industrie affini	9.301	2.230	---	938	330.925	9.379	5.296	3.254	1.516	---	20.192
Calzolai, sellai, valigiai, ecc.	6.817	---	---	1.272	13.818	381	3.944	1.604	674	---	6.603
Fabbri, meccanici, ecc.	5.924	488	---	1.477	29.017	1.462	4.173	6.617	873	---	17.123
Falegnami, ebanisti	3.044	214	---	733	12.829	223	4.900	4.267	---	---	9.390
Lavoratori in lana, canapa, paglia, ecc.	1.980	---	---	15.209	18.101	3.342	---	5.575	2.395	---	11.312
Muratori, manovali, ecc.	5.504	1.370	---	1.757	44.523	1.155	7.460	12.922	287	---	21.824
Pastai, fornai, ecc.	730	---	---	730	7.655	219	---	5.757	3.690	---	9.666
Sarti, ricamatrici	10.948	451	---	3.844	22.990	286	4.584	9.807	1.428	---	15.905
Tipografi, legatori di libri, ecc.	726	36	---	480	2.458	---	549	---	---	---	5.949
Magliettai, calzettai	225	---	---	480	705	---	673	82	---	---	755
Servizi domestici	81.691	8.494	---	9.381	181.852	14.663	23.568	76.637	14.256	68	133.192
Lavorazioni diverse dalle precedenti	46.325	3.941	283	5.443	89.761	5.141	23.875	79.103	15.344	---	161.670
IN OZIO	155.922	11.193	30	19.211	266.166	14.090	25.736	307.258	18.077	3.554	384.584
Per incapacità, invalidità, malattia, ecc.	66.176	10.536	30	140	88.726	8.910	1.949	70.793	4.700	3.545	89.897
Per punizione	209	2	---	50	3.134	461	62	---	---	---	523
Per mancanza di lavoro	40.639	357	---	546	58.727	1.971	6.612	41.380	---	9	49.972
Per altri motivi	48.878	378	---	18.475	115.579	2.748	17.113	195.085	13.377	---	244.172
Istruzione (movimento nelle scuole)											
Iscritti all'inizio dell'anno	159	23	---	28	639	26	36	66	12	---	266
— nell'anno	48	12	---	42	450	5	61	90	38	---	483
— a fine anno	138	25	---	30	586	19	45	45	10	---	253
Biblioteca											
Volumi esistenti a fine anno	11.151	1.447	---	2.611	28.039	1.600	5.541	12.348	3.495	---	22.984
Disciplina											
Infrazioni	104	7	---	90	763	64	45	---	---	---	289
Punizioni	66	2	---	43	1.004	28	13	---	---	---	79
Ricompense	5.206	---	---	1.284	6.720	30	1.707	15	1	---	2.006
Condizioni sanitarie											
Giornate — di malattia in cella	6.501	---	15	408	7.076	4.489	1.682	7.148	---	---	13.646
— di degenza in infermeria e in ospedale	1.848	20	6	22	2.399	117	488	1.197	119	72	2.538
Suicidi — tentati	---	---	---	---	---	---	---	4	---	---	4
— effettuati	1	---	---	---	2	---	---	3	---	---	3
Capienza dello stabilimento (d)											
AMBIENTI											
Cubicoli e celle a 1 posto	419	17	5	139	822	280	234	117	---	---	631
Celle a 2 e 3 posti	146	30	2	6	258	13	1	93	---	---	107
Camerotti o camerate	80	12	---	6	229	39	35	157	60	2	293
Locali di uso generale	241	10	1	65	473	14	30	110	76	76	306
POSTI LETTO DISPONIBILI	1.217	150	10	204	3.698	617	624	1.698	260	15	3.214

(a) Compresa le prigionie-scuola. — (b) Compresa le sezioni per internati minorati fisici e psichici e le case di rigore. — (c) Compresi i riforatori giudiziari, ad eccezione dei dati relativi alla capienza. — (d) Situazione al 31 dicembre.

Tav. 131 - Giornate di presenza, istruzione, disciplina, condizioni sanitarie e suicidi nelle Carceri giudiziarie per Distretto di Corte di appello

Table with columns for Distretti di Corte di Appello, Giornate di Presenza (Al lavoro, In ozio, Totale), Istruzione (Iscritti nelle scuole, Biblioteca volumi), Disciplina (Infrazioni, Puntazioni, Ricompense), Condizioni Sanitarie (Di malattia in cella, Di degenza in infermeria e in ospedale, Totale), and Suicidi (b). Includes a summary row for ITALIA.

(a) Situazione al 31 dicembre. - (b) I suicidi sono stati 12; i tentativi di suicidio 158.

Tav. 132 - Capienza degli stabilimenti di custodia preventiva per Distretto di Corte di Appello

Table with columns for Distretti di Corte di Appello, Carceri Giudiziarie (Capienza Ambienti), and Carceri Mandamentali (Capienza Ambienti). Includes sub-columns for celle, camerotti o camerate, locali di uso generale, and posti letto disponibili.

(a) Situazione al 31 dicembre. - (b) Compresi i cubicoli.

Tav. 133 - Principali attività dei Giudici di sorveglianza

Table with columns for Distretti di Corte di Appello, Attività nell'ambito dell'esecuzione della pena (Provvedimenti, Pareri), and Attività nell'ambito delle misure di sicurezza (Applicazioni, Sotto-posizione, Sospensione, Concessione licenze, Revisione della pericolosità).

Tav. 134 - Principali attività dei Consigli di patronato

Table with columns for Distretti di Corte di Appello, Assistenza alle famiglie dei detenuti (Sussidi, Familiari ricoverati), and Assistenza ai liberati dal carcere e alle loro famiglie (Sussidi, Accolti nell'assistenza).

Cap. 3 — MINORENNI DETENUTI, INTERNATI E RICOVERATI
NEGLI ISTITUTI PER MINORI (*)

Tav. 135 — Movimento per tipo di Istituto

ISTITUTI	ENTRATI			USCITI			PRESENTI AL 31 DICEMBRE
	Dallo stato di libertà	Per altri motivi	Totale	In libertà	Per altri motivi	Totale	
MASCHI							
ISTITUTI DI OSSERVAZIONE	1.049	1.090	2.139	787	1.322	2.109	232
Convenzionali	96	59	155	51	98	149	78
Statali	953	1.031	1.984	736	1.224	1.960	154
CASE DI RIEDUCAZIONE	801	5.562	6.363	857	5.839	6.696	629
Convenzionate	346	1.892	2.238	332	2.085	2.417	298
Statali	455	3.670	4.125	525	3.754	4.279	331
RIFORMATORI GIUDIZIARI	186	395	581	123	478	601	21
SEZIONI CARCERARIE PRESSO I CENTRI	6.848	2.004	8.852	7.043	1.702	8.745	630
PRIGIONI-SCUOLA	32	390	422	137	296	433	87
TOTALE	8.916	9.441	18.357	8.947	9.637	18.584	1.599
FEMMINE							
ISTITUTI DI OSSERVAZIONE	457	256	713	298	406	704	175
Convenzionali	457	256	713	298	406	704	175
Statali	---	---	---	---	---	---	---
CASE DI RIEDUCAZIONE	365	607	972	360	774	1.134	402
Convenzionate	268	392	660	326	487	813	389
Statali	97	215	312	34	287	321	13
RIFORMATORI GIUDIZIARI	1	5	6	4	5	9	---
SEZIONI CARCERARIE PRESSO I CENTRI	26	1	27	22	4	26	1
PRIGIONI-SCUOLA	---	---	---	---	---	---	---
TOTALE	849	869	1.718	684	1.189	1.873	578
MASCHI E FEMMINE							
ISTITUTI DI OSSERVAZIONE	1.506	1.346	2.852	1.085	1.728	2.813	407
Convenzionali	593	315	908	349	504	853	253
Statali	953	1.031	1.984	736	1.224	1.960	154
CASE DI RIEDUCAZIONE	1.166	6.169	7.335	1.217	6.613	7.830	1.031
Convenzionate	614	2.284	2.898	698	2.572	3.230	687
Statali	552	3.885	4.437	519	4.041	4.600	344
RIFORMATORI GIUDIZIARI	187	400	587	127	483	610	21
SEZIONI CARCERARIE PRESSO I CENTRI	6.874	2.005	8.879	7.065	1.706	8.771	631
PRIGIONI-SCUOLA	32	390	422	137	296	433	87
TOTALE	9.765	10.310	20.075	9.631	10.826	20.457	2.177

Tav. 136 — Giornate di presenza, istruzione, disciplina e condizioni sanitarie per tipo di Istituto

OGGETTO	ISTITUTI DI OSSERVAZIONE	CASE DI RIEDUCAZIONE	RIFORMA- TORI GIUDIZIARI	SEZIONI CARCERARIE PRESSO I CENTRI	PRIGIONI- SCUOLA	TOTALE
GIORNATE DI PRESENZA	109.905	333.122	67.803	186.842	38.603	736.275
Al lavoro	91.113	292.430	51.954	139.462	18.627	593.586
In ozio	18.792	40.692	15.849	47.380	19.976	142.689
ISTRUZIONE (movimento nelle scuole)						
Iscritti presenti all'inizio dell'anno	372	1.583	106	414	68	2.543
Iscritti nell'anno	788	750	289	5.330	168	7.325
Iscritti presenti a fine anno	444	1.255	134	499	78	2.410
DISCIPLINA						
Infrazioni	117	232	180	315	136	980
Punizioni	61	79	38	111	35	324
CONDIZIONI SANITARIE						
Giornate — di malattia in cella	383	9.278	327	493	112	10.593
— di degenza in infermeria e in ospedale	134	1.632	545	290	209	2.810

(*) Cfr. « Avvertenze » n. 4.

Tav. 137 — Ricoverati nelle Case di rieducazione e negli Istituti di osservazione secondo alcuni caratteri

CARATTERI	CASE DI RIEDUCAZIONE						ISTITUTI DI OSSERVAZIONE						TOTALE	
	Conven- zionate		Statali		Totale		Conven- zionati		Statali		Totale			
	MF	F	MF	F	MF	F	MF	F	MF	F	MF	F	MF	F
TOTALE	614	268	552	97	1.166	365	553	457	953	---	1.506	457	2.672	822
ETA - Anni														
Fino a 13	121	22	72	5	193	27	98	60	137	---	235	60	428	87
Da 14 a 17	460	231	456	88	916	319	434	377	803	---	1.237	377	2.153	696
Da 18 a 20	33	15	24	4	57	19	21	20	13	---	34	20	91	39
CONDIZIONE DI ORGANO														
Di ambedue i genitori	18	8	7	---	25	8	5	5	1	---	6	5	31	13
Soltanto del padre	59	20	48	7	107	27	46	36	58	---	114	36	221	63
Soltanto della madre	21	8	22	4	43	12	15	10	31	---	46	10	89	22
PRECEDENTI CONDANNE														
Già condannati	67	7	157	---	224	7	21	7	265	---	286	7	510	14
Mai condannati	547	261	395	97	942	358	532	450	688	---	1.220	450	2.162	808
PRECEDENTI MISURE DI SICUREZZA														
Già sottoposti a misure di sicurezza	82	5	62	---	144	5	28	14	45	---	73	14	217	19
Mai sottoposti a misure di sicurezza	532	263	490	97	1.022	360	525	443	908	---	1.433	443	2.455	803
ISTRUZIONE														
Analfabeta	46	17	40	3	86	20	28	22	96	---	124	22	210	42
Privo di titolo di studio (sa leggere e scrivere)	233	75	226	14	459	89	180	107	359	---	539	107	998	196
Elementare	277	136	263	73	540	209	276	260	461	---	737	260	1.277	469
Media inferiore e superiore	58	40	23	7	81	47	69	68	37	---	106	68	187	115
PROFESSIONE DEL CAPO FAMIGLIA														
Imprenditore o libero professionista	2	2	4	---	6	2	3	3	29	---	32	3	38	5
Lavoratore in proprio o coadiuvante	62	22	65	8	127	30	61	23	265	---	326	23	493	53
Dirigente o impiegato	15	9	10	---	25	9	4	2	108	---	112	2	137	11
Operaio o assimilato	447	194	384	89	831	283	409	368	498	---	907	368	1.738	651
CONDIZIONE DEL CAPO FAMIGLIA														
Professionale	526	227	463	97	989	324	477	396	900	---	1.377	396	2.366	720
— occupato	497	222	436	97	933	319	447	387	856	---	1.303	387	2.236	706
— ricerca nuova occupazione	29	5	27	---	56	5	30	9	44	---	74	9	130	14
non professionale	63	32	82	---	145	32	69	55	26	---	95	55	240	87
PRECEDENTI CONDANNE DEL CAPO FAMIGLIA														
Già condannato	57	11	82	19	139	30	34	24	119	---	153	24	292	54
Mai condannato	520	247	463	78	983	325	494	416	807	---	1.301	416	2.284	741

**A — DELITTI DENUNCIATI ALL'AUTORITA' GIUDIZIARIA DALLA PUBBLICA SICUREZZA
E DALL'ARMA DEI CARABINIERI - ANNO 1974 (*)**

Tav. 138 — Delitti denunciati all'Autorità giudiziaria dalla Pubblica Sicurezza e dai Carabinieri

N. d'ordine (a)	DELITTI	TOTALE				DI AUTORI NOTI			
		1971	1972	1973	1974	1971	1972	1973	1974
1 a 47	Contro la persona	135.644	146.044	144.856	131.887	131.839	142.453	140.920	127.866
1 a 10	CONTRO LA VITA	7.568	8.481	8.157	7.561	7.350	8.231	7.898	7.251
1	Strage	4	19	26	16	3	14	17	12
2, 3	OMICIDIO VOLONTARIO CONSUMATO	468	572	545	546	418	501	471	446
5, 8	OMICIDIO VOLONTARIO TENTATO	1.099	1.081	1.248	1.304	1.021	1.002	1.153	1.180
4	Infanticidio per causa di onore	11	20	14	17	11	15	11	14
6, 7	OMICIDIO PRETERINTENZIONALE	23	29	28	21	22	29	28	21
9, 10	OMICIDIO COLPOSO	5.963	6.760	6.296	5.657	5.875	6.670	6.216	5.568
11 a 45	CONTRO L'INCOLUMITA' E LA LIBERTA' INDIVIDUALE	116.820	126.760	126.023	114.618	113.479	123.619	122.534	111.108
11	Percosse	3.244	3.142	2.970	3.158	3.057	3.266	2.898	2.898
12 a 14	Lesioni personali volontarie	22.648	23.210	23.241	21.619	21.739	22.302	22.220	20.568
15 a 17	Lesioni personali colpose	74.277	83.916	82.013	73.567	72.446	82.446	80.602	72.214
18 a 22	Rissa abbandono d'incapace, ecc.	1.928	1.910	1.908	1.710	1.890	1.873	1.869	1.677
23 a 45	Violenza privata, minaccia, ecc.	14.732	14.582	15.487	14.752	14.036	13.941	14.577	13.751
46, 47	INGIURIE E DIFFAMAZIONI	11.247	10.803	10.876	9.708	11.010	10.008	10.480	9.507
48 a 89	Contro la famiglia, la moralità pubblica e il buon costume	18.456	17.305	16.633	15.031	16.038	16.969	16.302	14.729
48 a 61	CONTRO LA FAMIGLIA	10.751	10.214	10.035	9.382	10.896	10.182	10.015	9.351
62 a 78	CONTRO LA MORALITA' PUBBLICA E IL BUON COSTUME	7.443	8.888	6.371	5.404	7.088	6.587	6.082	5.190
62	Violenza carnale	1.100	995	926	894	1.055	940	875	844
63	Atti di libidine violenti	1.010	876	834	719	910	800	754	648
64	Atti osceni	2.311	2.046	1.824	1.596	2.137	1.916	1.714	1.492
65 a 67	Corruzione di minorenni, ecc.	1.029	992	927	1.498	997	958	884	1.492
70 a 73	Istigaz., sfruttam. e favor. prostituz.	1.993	1.959	1.860	757	1.989	1.953	1.855	723
68, 69	CONTRO LA INTEGRITA' E LA SANCITA' DELLA STIRPE	262	223	207	185	254	220	208	179
74 a 78	CONTRO IL PATRIMONIO	438.188	485.765	518.130	570.657	71.310	73.638	74.809	77.336
90 a 118	FURTO	404.295	450.551	480.838	531.884	46.621	48.483	49.108	51.417
90 a 93	Furto semplice	3.442	3.462	3.653	3.549	851	828	885	755
93	Furto aggravato	400.853	447.089	477.185	528.115	45.770	47.655	48.223	50.662
91 a 109	RAPINA E DANNI	16.880	17.718	20.459	22.449	9.822	10.030	11.040	11.751
94 a 97	Rapina, estorsione, sequestro di persona consumati	2.984	3.089	3.881	5.214	1.653	1.733	1.952	2.362
98 a 109	Rapina, estorsione, sequestro di persona tentati	1.108	1.151	1.289	1.452	616	706	727	769
110 a 118	Danni a cose, animali, terreni, ecc.	12.788	13.478	15.289	15.783	7.553	7.391	8.361	8.620
110	TRUFFA ED ALTRE FRODI	17.018	17.496	16.835	16.844	14.887	15.125	14.861	14.108
111	Truffa	9.956	10.313	9.855	9.630	8.005	8.124	7.842	7.480
112	Appropriazione indebita	3.265	3.170	2.898	2.507	3.187	3.086	2.839	2.442
113 a 118	Ricettazione	2.132	2.274	2.774	3.286	2.119	2.504	2.747	3.176
	Insolvenza fraudolenta, ecc.	1.620	1.492	1.308	1.121	1.556	1.411	1.233	1.070
119 a 212	Contro l'economia e la fede pubblica ..	16.653	16.734	17.958	18.081	13.366	13.975	14.234	14.116
119 a 134	CONTRO L'ECONOMIA PUBBLICA, L'INDUSTRIA E IL COMMERCIO	5.750	5.959	5.700	5.335	5.894	5.919	5.631	5.287
119 a 134	Economia, industria e commercio	892	1.015	1.549	1.386	876	1.004	1.538	1.368
135 a 162	Bancarotta e delitti in materia commerciale	4.867	4.944	4.151	3.949	4.808	4.915	4.093	3.919
163 a 212	CONTRO L'INCOLUMITA' PUBBLICA	4.367	3.740	4.989	5.088	1.800	1.678	2.267	2.391
163 a 174	CONTRO LA FEDE PUBBLICA	6.537	7.035	7.289	5.792	6.378	6.338	6.438	6.438
175 a 212	Falsità in monete	775	876	1.649	1.810	337	504	995	1.027
	Falsità in sigilli, atti e persone	5.752	6.159	5.640	5.848	5.455	5.874	5.341	5.411
213 a 373	Contro lo Stato, le altre istituzioni sociali e l'ordine pubblico	15.311	16.617	15.598	15.423	15.120	16.401	15.386	15.159
213 a 276	CONTRO LA PERSONALITA' DELLO STATO	402	484	322	216	383	451	297	198
277 a 318	CONTRO LA PUBBLICA AMMINISTRAZIONE ..	9.861	10.618	9.890	9.371	9.789	10.550	9.809	9.283
277 a 285	Violenza, resistenza, oltraggio	6.571	7.534	7.627	6.528	7.478	7.566	7.292	7.292
286 a 294	Peculato, malversazione, ecc.	220	177	175	190	218	174	174	183
295 a 318	Omissione atti di ufficio, ecc.	3.070	2.907	2.088	1.827	3.043	2.898	2.069	1.808
319 a 354	CONTRO L'AMMINISTRAZIONE DELLA GIUSTIZIA	4.138	4.388	4.281	4.622	4.110	4.346	4.246	4.578
355 a 366	CONTRO IL SENTIMENTO RELIGIOSO, ECC.	120	140	148	138	100	120	121	101
367 a 373	CONTRO L'ORDINE PUBBLICO	790	887	957	1.076	758	934	913	990
—	Altri delitti	2.392	3.482	2.245	2.932	2.330	3.387	2.196	2.880
	TOTALE	626.644	685.947	715.420	754.011	252.003	260.823	263.847	252.086

(*) Cfr. « Avvertenze » n. 4. — (a) Cfr. « Avvertenze » n. 5 per i singoli numeri d'ordine.

Tav. 139 — Delitti denunciati all'Autorità giudiziaria dalla Pubblica Sicurezza e dai Carabinieri, per mese e per regione

MESI REGIONI	DELITTI							Di autori ignoti
	Contro la persona	Contro la famiglia, la moralità e il buon costume	Contro il patrimonio	Contro l'economia e la fede pubblica	Contro lo Stato, le altre istituzioni sociali e l'ordine pubblico	Altri delitti	Totale	
PER MESE								
Gennaio	10.435	1.204	47.431	1.407	1.234	244	61.955	41.814
Febbraio	9.996	1.225	44.456	1.414	1.218	222	58.531	38.755
Marzo	10.473	1.247	46.553	1.463	1.373	240	61.349	40.684
Aprile	10.476	1.200	44.824	1.402	1.197	207	59.306	39.376
Maggio	11.266	1.317	46.859	1.254	1.258	276	62.230	41.096
Giugno	11.671	1.344	46.401	1.514	1.314	243	62.487	40.746
Luglio	12.317	1.357	47.320	1.814	1.305	193	64.306	41.571
Agosto	11.948	1.351	47.278	1.949	1.400	191	64.117	42.043
Settembre	11.806	1.302	47.972	1.416	1.215	251	63.942	42.485
Ottobre	11.573	1.255	52.061	1.481	1.365	251	67.986	45.854
Novembre	10.395	1.181	51.463	1.638	1.276	320	66.273	45.329
Dicembre	9.531	1.048	48.039	1.329	1.268	314	61.529	42.172
Anno	131.887	15.031	570.657	18.081	15.423	2.932	754.011	501.925
PER REGIONE								
Piemonte	9.938	1.419	46.283	1.468	997	270	60.375	40.610
Valle d'Aosta	252	82	924	98	36	25	1.417	676
Lombardia	13.778	1.327	106.936	1.685	1.434	184	125.344	97.942
Trentino-Alto Adige	1.691	233	8.929	274	245	53	11.425	7.603
Bolzano-Bressan	838	165	6.790	166	164	32	8.175	5.948
Trento	833	68	2.139	108	81	21	3.230	1.655
Veneto	8.154	530	31.771	1.483	659	138	42.735	28.730
Friuli-Venezia Giulia	2.861	252	9.142	313	350	51	12.969	7.698
Liguria	3.165	625	28.137	818	742	80	33.567	24.625
Emilia Romagna	15.809	858	46.544	1.328	833	155	65.527	41.952
Toscana	13.812	802	41.215	1.831	655	170	58.485	37.614
Umbria	2.197	102	3.894	382	157	24	6.756	3.261
Marche	4.400	213	4.886	644	287	63	10.493	3.642
Lazio	4.606	781	63.265	859	1.215	85	70.811	58.205
Abruzzi	4.214	358	5.595	410	389	65	11.031	3.977
Molise	957	97	1.593	145	146	31	2.969	1.050
Campania	13.512	2.033	33.073	1.153	1.854	597	52.222	26.463
Puglia	12.828	1.885	52.897	1.778	1.536	251	71.175	47.607
Basilicata	1.558	207	2.525	243	240	29	4.802	1.614
Calabria	4.535	624	11.032	711	842	181	17.925	8.573
Sicilia	11.110	2.190	57.542	2.086	2.078	301	75.307	48.084
Sardegna	2.510	413	14.474	372	728	179	18.676	11.979
ITALIA	131.887	15.031	570.657	18.081	15.423	2.932	754.011	501.925

Tav. 140 — Delitti e persone denunciati all'Autorità giudiziaria della Pubblica Sicurezza e dai Carabinieri, per provincia

PROVINCE REGIONI	DELITTI		PERSONE			
	N.	di autori noti	MF	F	Minori di 18 anni	
					MF	F
Torino	34.306	8.363	8.297	1.229	1.147	134
Vercelli	5.098	2.388	2.412	430	228	33
Novara	6.048	2.632	2.542	357	270	31
Cuneo	6.207	3.284	2.668	400	297	49
Asti	2.986	645	633	97	66	7
Alessandria	5.730	2.453	2.215	350	273	31
PIEMONTE	60.375	19.765	18.787	2.863	2.281	285
VALLE D'AOSTA	1.417	741	788	112	80	12
Varese	11.584	2.890	3.023	377	558	51
Como	9.813	2.620	2.595	312	296	28
Sondrio	2.358	1.241	1.213	154	142	10
Milano	66.357	8.805	9.678	1.415	1.487	249
Bergamo	10.741	2.664	2.624	302	353	30
Brescia	13.908	4.553	3.914	577	453	63
Pavia	6.005	2.041	1.770	194	274	15
Cremona	2.683	1.544	1.156	150	112	7
Mantova	1.895	1.084	1.022	145	104	14
LOMBARDIA	125.344	27.402	26.895	3.626	3.789	467
Bolzano-Bozen	8.175	2.227	2.423	329	494	65
Trento	3.250	1.595	1.320	208	159	15
TRENTINO-ALTO ADIGE	11.425	3.822	3.743	537	653	80
Verona	9.543	2.587	2.124	245	314	23
Vicenza	6.670	2.083	396	52	40	6
Belluno	1.503	947	494	74	74	11
Treviso	3.141	1.099	1.092	195	118	33
Venezia	10.359	2.352	2.362	334	238	30
Padova	8.585	3.053	3.015	391	263	34
Revigo	2.954	1.862	1.626	244	176	11
VENETO	42.735	13.985	11.100	1.535	1.243	148
Pordenone	1.545	678	690	110	77	10
Udine	4.129	1.782	1.254	177	137	14
Gorizia	1.593	753	444	81	41	7
Trieste	5.702	2.038	1.673	230	223	19
FRIULI-VENEZIA GIULIA	12.989	5.271	4.061	588	478	50
Imperia	3.399	996	956	168	201	18
Savona	7.526	2.059	1.985	281	209	29
Genova	20.527	4.624	4.793	670	810	66
La Spezia	2.115	1.263	686	100	77	3
LIGURIA	33.567	6.942	8.020	1.219	1.297	118
Piacenza	4.451	1.555	1.341	120	125	19
Parma	3.645	1.668	1.374	201	212	16
Reggio nell'Emilia	3.306	1.035	917	122	106	26
Modena	5.137	2.374	1.195	174	145	23
Bologna	20.234	5.375	3.409	433	390	51
Ferrara	4.683	2.190	1.762	235	154	16
Ravenna	7.327	3.168	1.528	230	185	33
Forlì	16.746	6.270	3.748	574	458	55
EMILIA-ROMAGNA	65.527	23.875	15.274	2.080	1.775	230
Massa-Carrara	4.826	2.372	1.359	219	128	19
Lucca	5.280	2.620	1.572	218	155	14
Pistoia	5.104	2.161	1.433	258	149	21
Firenze	25.252	4.883	3.575	604	302	32
Livorno	6.245	3.310	1.164	243	166	32
Pisa	4.843	2.336	1.452	212	181	23
Arezzo	2.801	1.417	987	151	84	9
Siena	2.063	1.107	475	35	34	3
Grosseto	2.071	665	584	74	83	8
TOSCANA	58.485	20.871	12.601	2.034	1.282	181

Segue Tav. 140 — Delitti e persone denunciati all'Autorità giudiziaria della Pubblica Sicurezza e dai Carabinieri, per provincia

PROVINCE REGIONI	DELITTI		PERSONE			
	N.	di autori noti	MF	F	Minori di 18 anni	
					MF	F
Perugia	4.885	2.890	2.143	341	226	32
Terni	1.871	605	599	88	53	7
UMBRIA	6.756	3.495	2.742	429	279	39
Pesaro e Urbino	2.314	1.478	1.055	148	92	15
Ancona	2.751	1.494	1.035	130	91	14
Macerata	2.330	1.826	849	150	89	20
Ascoli Piceno	3.098	2.053	1.470	236	117	28
MARCHE	10.403	6.851	4.400	664	389	77
Viterbo	1.682	687	845	105	116	12
Rieti	888	403	466	67	44	1
Roma	60.823	8.037	9.657	1.326	1.956	161
Latina	3.949	1.650	1.383	219	223	16
Frosinone	3.469	1.829	1.977	356	232	25
LAZIO	70.811	12.606	14.328	2.073	2.871	215
L'Aquila	3.754	2.538	2.164	322	276	23
Teramo	1.468	1.124	927	148	91	19
Pescara	3.454	1.704	1.548	279	255	27
Chieti	2.355	1.688	1.751	239	176	19
ABRUZZI	11.031	7.054	6.380	988	798	88
Isernia	773	581	457	77	81	7
Campobasso	2.196	1.338	1.595	260	194	12
Molise	2.960	1.919	2.082	337	275	19
Caserta	6.026	3.075	3.100	554	308	49
Benevento	3.878	2.945	3.105	464	247	28
Napoli	30.310	12.973	11.496	1.628	1.717	149
Avellino	1.868	1.306	1.318	236	179	17
Salerno	10.140	5.460	5.658	1.000	691	97
CAMPANIA	52.222	25.750	24.677	4.082	3.142	340
Foggia	19.181	5.014	5.613	895	893	132
Bari	25.776	8.426	8.342	1.200	1.367	77
Teramo	13.714	3.831	3.542	493	516	44
Brindisi	5.281	2.073	2.030	344	254	42
Lecco	7.223	4.224	4.189	525	387	32
PUGLIA	71.175	23.568	23.716	3.457	3.417	327
Potenza	2.494	1.507	1.706	335	189	26
Matera	2.308	1.681	1.827	268	158	14
BASILICATA	4.802	3.188	3.533	603	347	40
Cosenza	5.911	2.751	3.201	474	510	49
Catanzaro	7.356	4.107	4.293	625	907	40
Reggio di Calabria	4.658	2.494	2.504	285	160	15
CALABRIA	17.925	9.352	9.698	1.384	1.177	104
Trapani	2.951	1.359	870	126	94	8
Palermo	22.613	3.954	3.147	439	404	27
Messina	8.161	3.018	2.988	468	344	28
Agrigento	2.459	1.608	1.815	312	228	24
Caltanissetta	3.838	1.926	2.194	411	264	23
Enna	1.571	1.004	1.172	152	110	4
Catania	23.706	10.438	9.372	956	2.045	61
Ragusa	3.796	1.709	1.836	294	231	13
Siracusa	6.232	2.207	2.151	353	330	17
SICILIA	75.307	27.223	25.545	3.511	4.048	205
Sassari	3.836	1.110	1.560	246	339	37
Nuoro	2.403	964	1.081	105	124	8
Cagliari	12.457	4.623	5.294	681	941	59
SARDEGNA	18.676	6.697	7.935	1.032	1.404	104
ITALIA	754.011	252.086	226.704	33.173	30.695	3.138

Tav. 141 — Delitti denunciati all'Autorità giudiziaria dalla Pubblica Sicurezza e dai Carabinieri, per regione

Segue Tav. 141 — Delitti denunciati all'Autorità giudiziaria dalla Pubblica Sicurezza e dai Carabinieri, per regione

Table with columns: N. d'ordine (a), DELITTI, PIEMONTE (Totale, Comuni capoluoghi), VALLE D'AOSTA (Totale, Comuni capoluoghi). Rows include categories like 'Contro la persona', 'Contro la famiglia', 'Contro il patrimonio', etc.

Table with columns: N. d'ordine (a), DELITTI, LOMBARDIA (Totale, Comuni capoluoghi), TRENINO-ALTO ADIGE (Totale, Comuni capoluoghi). Rows include categories like 'Contro la persona', 'Contro la famiglia', 'Contro il patrimonio', etc.

(a) Cfr. « Avvertenze » n. 5 per i singoli numeri d'ordine.

(a) Cfr. « Avvertenze » n. 5 per i singoli numeri d'ordine.

Segue Tav. 141 — Delitti denunciati all'Autorità giudiziaria dalla Pubblica Sicurezza e dai Carabinieri, per regione

Table with columns for N. d'ordine (a), DELITTI, BOLZANO-Bozen (Totale, Comuni capoluoghi), TRENTO (Totale, Comuni capoluoghi). Rows include categories like 'Contro la persona', 'Contro la famiglia, la moralità pubblica e il buon costume', 'Contro il patrimonio', etc.

Segue Tav. 141 — Delitti denunciati all'Autorità giudiziaria dalla Pubblica Sicurezza e dai Carabinieri, per regione

Table with columns for N. d'ordine (a), DELITTI, VENETO (Totale, Comuni capoluoghi), FRIULI-VENEZIA GIULIA (Totale, Comuni capoluoghi). Rows include categories like 'Contro la persona', 'Contro la famiglia, la moralità pubblica e il buon costume', 'Contro il patrimonio', etc.

(a) Cfr. « Avvertenze » n. 5 per i singoli numeri d'ordine.

(a) Cfr. « Avvertenze » n. 5 per i singoli numeri d'ordine.

Segue Tav. 141 — Delitti denunciati all'Autorità giudiziaria dalla Pubblica Sicurezza e dai Carabinieri, per regione

Segue Tav. 141 — Delitti denunciati all'Autorità giudiziaria dalla Pubblica Sicurezza e dai Carabinieri, per regione

N. d'ordine (a)	DELITTI	LIGURIA				EMILIA-ROMAGNA			
		Totale		Comuni capoluoghi		Totale		Comuni capoluoghi	
		N.	di autori noti	N.	di autori noti	N.	di autori noti	N.	di autori noti
1 a 47	Contro la persona	3.165	3.007	1.475	1.383	15.809	15.441	4.438	4.357
1 a 10	CONTRO LA VITA	126	119	50	48	806	790	257	253
1	Strage	2	2	—	—	—	—	—	—
2, 3	Omicidio volontario consumato	11	9	—	23	31	28	—	—
5, 8	Omicidio volontario tentato	40	40	29	28	34	32	24	23
4	Infanticidio per causa di onore	—	—	—	—	2	1	—	—
6, 7	Omicidio preterintenzionale	—	—	—	—	3	3	—	—
9, 10	Omicidio colposo	73	70	21	20	736	726	233	230
11 a 45	CONTRO L'INCOLUMITÀ E LA LIBERTÀ INDIVIDUALE	2.832	2.690	1.344	1.258	14.442	14.102	3.994	3.918
11	Percosse	77	73	36	33	212	206	103	100
12 a 14	Lesioni personali volontarie	829	775	484	484	1.339	1.304	555	549
15 a 17	Lesioni personali colpose	1.357	1.322	482	461	12.080	11.862	3.020	2.982
18 a 22	Rissa, abbandono d'incapace, ecc.	95	95	47	47	85	82	27	27
23 a 45	Violenza privata, minaccia, ecc.	474	474	235	235	726	648	286	250
46, 47	INGIURIE E DIFFAMAZIONI	207	198	81	77	561	549	187	188
48 a 89	Contro la famiglia, la moralità pubblica e il buon costume	625	611	362	353	858	826	456	440
48 a 61	CONTRO LA FAMIGLIA	343	343	174	174	417	415	197	186
62 a 78	CONTRO LA MORALITÀ PUBBLICA E IL BUON COSTUME	275	261	184	175	428	399	266	241
62	Violenza carnale	33	29	21	20	38	36	19	19
63	Atti di libidine violenti	36	33	23	20	64	57	37	32
64	Atti osceni	87	82	59	55	153	139	88	81
65 a 67	Corruzione di minorenni, ecc.	75	73	58	57	128	127	87	86
70 a 73	Istigaz., sfruttam. e favor. prostituz.	44	44	23	23	45	40	25	23
68, 69	CONTRO LA INTEGRITÀ E LA SANITÀ DELLA STIRPE	7	7	4	4	13	12	3	3
90 a 118	Contro il patrimonio	28.137	3.785	17.742	1.848	46.544	5.349	25.264	2.567
90 a 93	FURTO	28.632	2.690	16.882	1.255	43.830	3.522	24.089	1.747
90 a 92	Furto semplice	158	31	98	12	328	36	105	6
93	Furto aggravato	26.474	2.659	16.784	1.243	43.502	3.486	23.984	1.741
94 a 109	RAPINA E DANNI	736	409	441	228	1.075	479	410	185
94 a 97	Rapina, estorsione, sequestro di persona consumati	263	162	234	150	225	118	153	98
94	Rapina, estorsione, sequestro di persona tentati	74	50	—	75	47	—	—	—
98 a 109	Danni a cose, animali, terreni, ecc.	399	197	207	78	775	314	257	87
110 a 118	TRUFFA ED ALTRI FRODI	789	688	410	365	1.689	1.348	765	635
110	Truffa	468	391	235	187	1.112	838	505	380
111	Appropriazione indebita	71	71	42	42	203	196	104	102
112	Ricettazione	162	162	111	111	207	204	106	105
113 a 118	Insolvenza fraudolenta, ecc.	68	62	51	25	117	110	52	48
119 a 212	Contro l'economia e la fede pubblica ..	818	735	452	426	1.328	993	441	388
119 a 134	CONTRO L'ECONOMIA PUBBLICA, L'INDUSTRIA E IL COMMERCIO	114	112	55	54	206	189	55	55
119 a 134	Economia, industria e commercio	50	48	17	16	81	80	22	22
---	Bancarotta e delitti in materia commerciale	64	64	38	38	119	119	33	33
135 a 162	CONTRO L'INCOLUMITÀ PUBBLICA	234	179	142	127	414	176	60	60
163 a 212	CONTRO LA FEDE PUBBLICA	470	444	255	245	714	618	289	273
163 a 174	Falsità in monete	71	54	32	25	105	64	36	30
175 a 212	Falsità in sigilli, atti e persone	399	390	223	220	609	554	233	243
213 a 373	Contro lo Stato, le altre istituzioni sociali e l'ordine pubblico	742	725	478	463	833	815	402	396
213 a 276	CONTRO LA PERSONALITÀ DELLO STATO	10	10	7	7	15	13	12	10
277 a 318	CONTRO LA PUBBLICA AMMINISTRAZIONE ..	518	513	359	356	534	528	273	273
277 a 285	Violenza, resistenza, oltraggio	489	485	343	341	450	446	238	238
286 a 294	Peculato, malversazione, ecc.	9	9	4	4	8	8	5	5
295 a 318	Omissione atti di ufficio, ecc.	20	18	11	11	76	74	30	30
319 a 354	CONTRO L'AMMINISTRAZIONE DELLA GIUSTIZIA	143	143	82	82	221	219	105	104
355 a 366	CONTRO IL SENTIMENTO RELIGIOSO, ECC.	6	4	4	2	13	8	1	—
367 a 373	CONTRO L'ORDINE PUBBLICO	65	55	26	16	50	47	11	11
---	Altri delitti	80	79	33	33	155	151	51	51
---	TOTALE	33.567	8.942	20.542	4.506	65.527	23.575	31.052	8.201

N. d'ordine (a)	DELITTI	TOSCANA				UMBRIA			
		Totale		Comuni capoluoghi		Totale		Comuni capoluoghi	
		N.	di autori noti	N.	di autori noti	N.	di autori noti	N.	di autori noti
1 a 47	Contro la persona	13.812	13.521	4.818	4.709	2.197	2.124	602	574
1 a 10	CONTRO LA VITA	461	452	115	114	103	98	21	20
1	Strage	17	14	—	—	2	—	—	—
2, 3	Omicidio volontario consumato	17	14	—	—	4	2	—	—
5, 8	Omicidio volontario tentato	30	27	18	17	6	4	—	—
4	Infanticidio per causa di onore	1	1	—	—	—	—	—	—
6, 7	Omicidio preterintenzionale	—	—	—	—	—	—	—	—
9, 10	Omicidio colposo	413	410	97	97	91	90	18	18
11 a 45	CONTRO L'INCOLUMITÀ E LA LIBERTÀ INDIVIDUALE	12.004	12.033	4.596	4.489	1.961	1.894	538	538
11	Percosse	424	417	99	93	38	37	18	17
12 a 14	Lesioni personali volontarie	1.412	1.350	489	462	273	261	54	53
15 a 17	Lesioni personali colpose	10.379	10.236	3.770	3.729	1.464	1.437	416	405
18 a 22	Rissa, abbandono d'incapace, ecc.	79	77	39	38	14	14	1	1
23 a 45	Violenza privata, minaccia, ecc.	610	595	218	187	172	155	49	42
46, 47	INGIURIE E DIFFAMAZIONI	447	438	107	108	133	122	43	36
48 a 89	Contro la famiglia, la moralità pubblica e il buon costume	802	770	392	367	162	101	33	33
48 a 61	CONTRO LA FAMIGLIA	461	461	216	216	55	55	12	12
62 a 78	CONTRO LA MORALITÀ PUBBLICA E IL BUON COSTUME	335	303	173	148	43	42	18	18
62	Violenza carnale	38	31	15	13	7	7	1	1
63	Atti di libidine violenti	45	33	31	20	4	3	1	1
64	Atti osceni	99	92	38	31	18	18	10	10
65 a 67	Corruzione di minorenni, ecc.	116	116	63	63	10	10	6	6
70 a 73	Istigaz., sfruttam. e favor. prostituz.	37	31	26	21	4	4	—	—
68, 69	CONTRO LA INTEGRITÀ E LA SANITÀ DELLA STIRPE	6	6	3	3	4	4	3	3
90 a 118	Contro il patrimonio	41.215	4.253	22.819	1.944	3.894	817	2.238	412
90 a 93	FURTO	38.548	2.725	21.658	1.277	3.507	526	2.094	293
90 a 92	Furto semplice	489	78	82	12	64	10	25	4
93	Furto aggravato	38.054	2.647	21.576	1.265	3.443	516	2.069	289
94 a 109	RAPINA E DANNI	1.223	409	483	129	154	90	41	29
94 a 97	Rapina, estorsione, sequestro di persona consumati	295	101	—	—	16	13	—	—
94	Rapina, estorsione, sequestro di persona tentati	88	33	—	—	6	2	—	—
98 a 109	Danni a cose, animali, terreni, ecc.	840	275	303	61	132	75	32	26
110 a 118	TRUFFA ED ALTRI FRODI	1.449	1.131	688	588	233	201	103	90
110	Truffa	1.013	701	478	354	135	108	54	42
111	Appropriazione indebita	153	148	79	68	42	40	22	22
112	Ricettazione	175	170	82	80	30	30	17	17
113 a 118	Insolvenza fraudolenta, ecc.	108	102	35	35	26	23	10	9
119 a 212	Contro l'economia e la fede pubblica ..	1.831	1.526	678	634	382	284	81	64
119 a 134	CONTRO L'ECONOMIA PUBBLICA, L'INDUSTRIA E IL COMMERCIO	827	821	299	296	127	126	14	13
119 a 134	Economia, industria e commercio	42	42	26	26	19	19	5	5
---	Bancarotta e delitti in materia commerciale	785	779	273	270	108	107	9	8
135 a 162	CONTRO L'INCOLUMITÀ PUBBLICA	455	226	122	96	126	50	21	13
163 a 212	CONTRO LA FEDE PUBBLICA	549	470	287	242	108	108	46	38
163 a 174	Falsità in monete	91	53	20	16	14	7	1	1
175 a 212	Falsità in sigilli, atti e persone	458	426	237	226	115	101	45	37
213 a 373	Contro lo Stato, le altre istituzioni sociali e l'ordine pubblico	655	637	302	299	157	149	57	57
213 a 276	CONTRO LA PERSONALITÀ DELLO STATO	16	16	11	11	2	1	—	—
277 a 318	CONTRO LA PUBBLICA AMMINISTRAZIONE ..	496	421	186	186	81	79	31	31
277 a 285	Violenza, resistenza, oltraggio	338	334	160	160	43	43	22	22
286 a 294	Peculato, malversazione, ecc.	8	8	2	2	1	1	—	—
295 a 318	Omissione atti di ufficio, ecc.	80	79	24	24	37	35	9	9
319 a 354	CONTRO L'AMMINISTRAZIONE DELLA GIUSTIZIA	163	161	82	82	57	56	22	22
355 a 366	CONTRO IL SENTIMENTO RELIGIOSO, ECC.	7	3	—	—	4	3	1	1
367 a 373	CONTRO L'ORDINE PUBBLICO	43	36	21	20	13	10	3	3
---	Altri delitti	170	164	80	80	24	20	—	—
---	TOTALE	58.485	20.871	29.089	8.033	6.756	3.495	3.011	1.140

(a) Cir. « Avvertenze » n. 5 per i singoli numeri d'ordine.

(a) Cir. « Avvertenze » n. 5 per i singoli numeri d'ordine.

Segue Tav. 141 - Delitti denunciati all'Autorità giudiziaria dalla Pubblica Sicurezza
e dai Carabinieri, per regione

N. d'ordine (a)	DELITTI	MARCHE				LAZIO			
		Totale		Comuni capoluoghi		Totale		Comuni capoluoghi	
		N.	di autori noti	N.	di autori noti	N.	di autori noti	N.	di autori noti
1 a 47	Contro la persona	4.400	4.343	939	933	4.606	4.480	1.904	1.841
1 a 10	CONTRO LA VITA	207	203	28	28	591	570	371	357
1	Strage	1	1	1	1	1	1	1	1
2, 3	Omicidio volontario consumato	9	6	1	1	32	28	76	66
5, 8	Omicidio volontario tentato	5	5	1	1	86	76	66	66
4	Infanticidio per causa di onore	1	1	1	1	1	1	1	1
6, 7	Omicidio preterintenzionale	1	1	1	1	1	1	1	1
9, 10	Omicidio colposo	193	192	27	27	471	464	294	290
11 a 45	CONTRO L'INCOLUMITÀ E LA LIBERTÀ INDIVIDUALE	3.954	3.909	855	849	3.506	3.413	1.411	1.366
11	Percosse	46	46	10	10	161	159	71	70
12 a 14	Lesioni personali volontarie	584	571	53	52	752	720	233	217
15 a 17	Lesioni personali colpose	3.004	2.991	726	726	1.681	1.669	737	730
18 a 22	Rissa, abbandono d'incapace, ecc.	22	22	1	1	89	87	35	35
23 a 45	Violenza privata, minaccia, ecc.	298	279	65	60	823	778	335	314
46, 47	INGIURIE E DIFFAMAZIONI	239	231	56	56	509	497	122	118
48 a 89	Contro la famiglia, la moralità pubblica e il buon costume	213	204	50	45	781	767	391	386
48 a 61	CONTRO LA FAMIGLIA	105	104	30	30	445	444	177	176
62 a 78	CONTRO LA MORALITÀ PUBBLICA E IL BUON COSTUME	105	97	19	14	328	314	209	205
62	Violenza carnale	15	15	1	1	45	44	20	20
63	Atti di libidine violenti	12	10	3	1	31	25	15	11
64	Atti osceni	40	35	12	10	164	161	124	124
65 a 67	Corruzione di minorenni, ecc.	23	23	2	2	44	44	30	30
70 a 73	Istigaz., sfruttam. e favor. prostituz.	15	14	2	1	42	40	20	20
68, 69	CONTRO LA INTEGRITÀ E LA SANITÀ DELLA STIRPE	3	3	1	1	10	9	5	5
74 a 78	CONTRO LA INTEGRITÀ E LA SANITÀ DELLA STIRPE	3	3	1	1	10	9	5	5
79 a 89	CONTRO LA INTEGRITÀ E LA SANITÀ DELLA STIRPE	3	3	1	1	10	9	5	5
90 a 118	Contro il patrimonio	4.896	1.384	1.994	408	63.265	5.426	52.588	3.598
90 a 93	FURTO	4.198	826	1.797	257	61.026	3.992	51.948	2.818
90 a 92	Furto semplice	51	23	4	4	197	55	129	28
93	Furto aggravato	4.145	803	1.781	253	60.829	3.939	51.119	2.790
94 a 109	RAPINA E DANNI RAPINA, estorsione, sequestro di persona consumati	267	177	52	24	1.293	637	718	287
94 a 97	Rapina, estorsione, sequestro di persona tentati	40	28	22	9	501	186	496	187
98 a 109	Danni a cose, animali, terreni, ecc.	24	11	11	11	117	68	100	100
110 a 118	TRUFFA ED ALTRE Frodi	203	138	30	15	675	383	222	100
110	Truffa	423	381	145	127	946	797	622	493
111	Appropriazione indebita	259	219	83	66	517	372	351	224
112	Ricettazione	82	80	26	25	121	118	48	47
113 a 118	Insolvenza fraudolenta, ecc.	54	54	22	22	270	269	208	208
119 a 212	Contro l'economia e la fede pubblica ..	644	575	208	196	859	648	489	443
119 a 134	CONTRO L'ECONOMIA PUBBLICA, L'INDUSTRIA E IL COMMERCIO	332	331	125	125	56	53	32	31
119 a 134	Economia, industria e commercio	47	47	6	6	25	22	10	9
135 a 162	Bancarotta e delitti in materia commer- ciale	285	284	119	119	31	31	22	22
163 a 212	CONTRO L'INCOLUMITÀ PUBBLICA	84	53	6	6	349	166	142	111
163 a 174	CONTRO LA FEDE PUBBLICA	228	191	77	65	454	429	315	301
175 a 212	Falsità in monete	78	49	22	12	60	48	36	30
213 a 373	Falsità in sigilli, atti e persone	150	142	55	53	394	381	279	271
213 a 276	Contro lo Stato, le altre istituzioni so- ciali e l'ordine pubblico	287	283	69	68	1.215	1.202	738	733
277 a 318	CONTRO LA PERSONALITÀ DELLO STATO	5	5	1	1	18	16	12	11
277 a 285	CONTRO LA PUBBLICA AMMINISTRAZIONE ..	185	152	37	36	863	858	575	573
286 a 294	Violenza, resistenza, oltraggio	88	85	22	21	733	729	519	518
295 a 318	Peculato, malversazione, ecc.	7	7	3	3	13	11	11	11
319 a 354	Omissione atti di ufficio, ecc.	60	60	12	12	117	116	45	44
355 a 366	CONTRO L'AMMINISTRAZIONE DELLA GIU- STIZIA	104	104	23	23	264	263	114	112
367 a 373	CONTRO IL SENTIMENTO RELIGIOSO, ECC.	4	3	1	1	6	4	4	4
---	CONTRO L'ORDINE PUBBLICO	19	19	8	8	64	61	37	37
---	Altri delitti	63	62	15	15	85	83	53	53
---	TOTALE	10.493	6.851	3.275	1.685	70.811	12.606	56.163	7.054

(a) Cfr. « Avvertenze » n. 5 per i singoli numeri d'ordine.

Segue Tav. 141 - Delitti denunciati all'Autorità giudiziaria dalla Pubblica Sicurezza
e dai Carabinieri, per regione

N. d'ordine (a)	DELITTI	ARROZZI				MOLISE			
		Totale		Comuni capoluoghi		Totale		Comuni capoluoghi	
		N.	di autori noti	N.	di autori noti	N.	di autori noti	N.	di autori noti
1 a 47	Contro la persona	4.214	4.139	1.099	1.076	957	938	160	150
1 a 10	CONTRO LA VITA	158	157	42	41	35	35	13	13
1	Strage	1	1	1	1	1	1	1	1
2, 3	Omicidio volontario consumato	9	9	12	11	4	4	4	4
5, 8	Omicidio volontario tentato	22	21	4	4	4	4	4	4
4	Infanticidio per causa di onore	2	2	1	1	1	1	1	1
6, 7	Omicidio preterintenzionale	2	2	1	1	1	1	1	1
9, 10	Omicidio colposo	123	123	29	29	27	27	13	13
11 a 45	CONTRO L'INCOLUMITÀ E LA LIBERTÀ INDIVIDUALE	3.688	3.622	972	953	776	759	123	118
11	Percosse	88	88	19	19	30	30	3	3
12 a 14	Lesioni personali volontarie	633	623	106	103	245	236	38	30
15 a 17	Lesioni personali colpose	2.407	2.376	734	725	289	286	64	63
18 a 22	Rissa, abbandono d'incapace, ecc.	50	49	8	8	18	18	1	1
23 a 45	Violenza privata, minaccia, ecc.	510	486	105	98	194	189	17	16
46, 47	INGIURIE E DIFFAMAZIONI	368	360	85	82	146	144	24	24
48 a 89	Contro la famiglia, la moralità pubblica e il buon costume	358	350	113	109	97	96	11	10
48 a 61	CONTRO LA FAMIGLIA	226	226	58	58	66	66	6	6
62 a 78	CONTRO LA MORALITÀ PUBBLICA E IL BUON COSTUME	128	120	53	49	30	29	5	4
62	Violenza carnale	25	24	9	8	7	7	1	1
63	Atti di libidine violenti	10	8	3	2	2	2	1	1
64	Atti osceni	31	28	7	6	10	9	2	1
65 a 67	Corruzione di minorenni, ecc.	43	43	26	26	3	3	2	2
70 a 73	Istigaz., sfruttam. e favor. prostituz.	19	17	8	7	8	8	1	1
68, 69	CONTRO LA INTEGRITÀ E LA SANITÀ DELLA STIRPE	4	4	2	2	1	1	1	1
74 a 78	CONTRO LA INTEGRITÀ E LA SANITÀ DELLA STIRPE	4	4	2	2	1	1	1	1
79 a 89	CONTRO LA INTEGRITÀ E LA SANITÀ DELLA STIRPE	4	4	2	2	1	1	1	1
90 a 118	Contro il patrimonio	5.595	1.768	2.833	706	1.593	619	496	117
90 a 93	FURTO	4.728	1.021	2.538	455	1.270	349	461	98
90 a 92	Furto semplice	48	20	19	3	22	12	3	7
93	Furto aggravato	4.679	1.001	2.519	452	1.248	337	458	94
94 a 109	RAPINA E DANNI RAPINA, estorsione, sequestro di persona consumati	494	394	137	88	238	191	12	7
94 a 97	Rapina, estorsione, sequestro di persona tentati	43	33	32	22	6	5	1	1
98 a 109	Danni a cose, animali, terreni, ecc.	28	13	13	5	1	1	1	1
110 a 118	TRUFFA ED ALTRE Frodi	423	348	105	66	225	185	11	6
110	Truffa	378	353	178	163	67	79	23	14
111	Appropriazione indebita	212	187	109	94	51	43	19	10
112	Ricettazione	80	80	20	20	19	19	1	1
113 a 118	Insolvenza fraudolenta, ecc.	36	36	20	20	4	4	3	3
119 a 212	Contro l'economia e la fede pubblica ..	410	345	172	156	145	98	21	20
119 a 134	CONTRO L'ECONOMIA PUBBLICA, L'INDUSTRIA E IL COMMERCIO	113	112	54	54	38	37	9	9
119 a 134	Economia, industria e commercio	66	65	18	18	36	35	8	8
135 a 162	Bancarotta e delitti in materia commer- ciale	47	47	36	36	2	2	1	1
163 a 212	CONTRO L'INCOLUMITÀ PUBBLICA	85	45	19	12	81	38	3	3
163 a 174	CONTRO LA FEDE PUBBLICA	212	188	90	90	26	26	9	8
175 a 212	Falsità in monete	17	17	5	5	4	4	4	4
213 a 373	Falsità in sigilli, atti e persone	184	171	97	88	21	21	5	4
213 a 276	Contro lo Stato, le altre istituzioni so- ciali e l'ordine pubblico	389	388	105	105	146	138	23	23
277 a 318	CONTRO LA PERSONALITÀ DELLO STATO	7	7	2	2	1	1	1	1
277 a 285	CONTRO LA PUBBLICA AMMINISTRAZIONE ..	214	214	52	52	73	71	17	17
286 a 294	Violenza, resistenza, oltraggio	118	118	29	29	48	46	13	13
295 a 318	Peculato, malversazione, ecc.	6	6	2	2	2	2	1	1
319 a 354	Omissione atti di ufficio, ecc.	90	90	21	21	23	23	4	4
355 a 366	CONTRO L'AMMINISTRAZIONE DELLA GIU- STIZIA	137	136	41	41	61	60	6	6
367 a 373	CONTRO IL SENTIMENTO RELIGIOSO, ECC.	1	1	1	1	2	2	1	1
---	CONTRO L'ORDINE PUBBLICO	30	30	10	10	9	4	1	1
---	Altri delitti	65	64	6	6	31	30	8	8
---	TOTALE	11.031	7.054	4.348	2.158	2.969	1.919	719	328

(a) Cfr. « Avvertenze » n. 5 per i singoli numeri d'ordine.

Segue Tav. 141 — Delitti denunciati all'Autorità giudiziaria dalla Pubblica Sicurezza e dai Carabinieri, per regione

N. d'ordine (a)	DELITTI	CAMPANIA				PUGLIA			
		Totale		Comuni capoluoghi		Totale		Comuni capoluoghi	
		N.	di autori noti	N.	di autori noti	N.	di autori noti	N.	di autori noti
1 a 47	Contro la persona	13.812	13.221	3.449	3.375	12.828	12.448	2.959	2.840
1 a 10	CONTRO LA VITA	893	895	170	157	868	846	163	156
1	Strage	4	3	—	—	1	1	—	—
2, 3	Omicidio volontario consumato	85	79	112	99	40	38	75	70
5, 8	Omicidio volontario tentato	265	253	—	—	158	146	—	—
4	Infanticidio per causa di onore	2	1	—	—	—	—	—	—
6, 7	Omicidio preterintenzionale	2	2	—	—	4	4	—	—
9, 10	Omicidio colposo	335	327	57	57	365	357	87	85
11 a 45	CONTRO L'INCOLUMITÀ E LA LIBERTÀ INDIVIDUALE	13.326	11.071	3.015	2.985	10.812	10.480	2.617	2.500
11	Percosse	349	344	71	70	304	300	41	37
12 a 14	Lesioni personali volontarie	2.487	2.400	415	377	2.609	2.524	600	555
15 a 17	Lesioni personali colpose	6.183	6.090	2.125	2.113	5.845	5.678	1.627	1.597
18 a 22	Rissa, abbandono d'incapace, ecc.	233	225	31	31	147	144	25	25
23 a 45	Violenza privata, minaccia, ecc.	2.074	2.019	375	364	1.913	1.834	324	294
46, 47	INGIURIE E DIFFAMAZIONI	1.490	1.485	284	283	1.442	1.420	179	176
48 a 89	Contro la famiglia, la moralità pubblica e il buon costume	2.033	2.026	566	564	1.885	1.889	579	569
48 a 61	CONTRO LA FAMIGLIA	1.277	1.274	287	287	1.425	1.419	391	389
62 a 78	CONTRO LA MORALITÀ PUBBLICA E IL BUON COSTUME	731	728	271	269	459	412	183	176
62	Violenza carnale	139	138	27	29	105	99	32	30
63	Atti di libidine violenti	67	67	25	25	54	51	16	15
64	Atti osceni	144	143	47	47	73	66	30	26
65 a 67	Corruzione di minorenni, ecc.	281	281	133	133	134	133	88	87
70 a 73	Instigaz., sfruttam. e favor. prostituz.	100	99	19	18	56	65	17	17
68, 69	CONTRO LA INTEGRITÀ E LA SANITÀ DELLA STRAGE	25	24	5	8	28	28	5	5
74 a 79	CONTRO LA INTEGRITÀ E LA SANITÀ DELLA STRAGE	25	24	5	8	28	28	5	5
90 a 118	Contro il patrimonio	33.073	7.095	21.260	2.866	52.887	6.038	31.321	1.980
90 a 93	FURTO	29.705	4.391	20.182	2.908	49.684	3.781	30.358	1.255
90 a 92	Furto semplice	97	43	48	11	311	66	83	15
93	Furto aggravato	29.608	4.348	20.135	1.997	49.253	3.715	30.275	1.340
94 a 109	RAPIÑA E DANZI	1.703	1.293	473	303	2.074	1.121	475	191
94 a 97	Rapina, estorsione, sequestro di persona consumati	516	519	—	—	354	219	—	—
98 a 109	Rapina, estorsione, sequestro di persona tentati	166	113	276	157	122	78	188	109
98 a 109	Danni a cose, animali, terreni, ecc.	1.303	861	197	146	1.598	824	267	87
110 a 118	TRUFFA ED ALTRE FRODI	1.693	1.411	664	553	1.159	1.159	481	443
110	Truffa	807	733	278	232	666	494	208	162
111	Appropriazione indebita	350	336	154	151	289	285	96	95
112	Ricettazione	281	280	130	145	268	147	147	147
113 a 118	Insolvenza fraudolenta, ecc.	63	62	21	21	96	89	42	39
119 a 212	Contro l'economia e la fede pubblica	1.153	907	290	269	1.778	1.474	596	598
119 a 134	CONTRO L'ECONOMIA PUBBLICA, L'INDUSTRIA E IL COMMERCIO	596	376	47	43	928	920	354	359
119 a 134	Economia, industria e commercio	205	201	23	19	165	165	16	16
135 a 162	Bancarotta e delitti in materia commerciale	174	174	24	24	762	755	348	334
163 a 212	CONTRO L'INCOLUMITÀ PUBBLICA	283	145	45	21	451	155	80	12
163 a 174	CONTRO LA FEDE PUBBLICA	490	467	292	260	399	319	193	146
175 a 212	Falsità in monete	50	50	10	9	157	92	37	30
175 a 212	Falsità in sigilli, atti e persone	410	407	192	191	292	287	119	116
213 a 373	Contro lo Stato, le altre istituzioni sociali e l'ordine pubblico	1.854	1.838	602	590	1.536	1.521	618	618
213 a 276	CONTRO LA PERSONALITÀ DELLO STATO	17	17	6	6	12	12	3	3
277 a 318	CONTRO LA PUBBLICA AMMINISTRAZIONE	1.033	1.024	510	496	915	908	443	443
277 a 285	Violenza, resistenza, oltraggio	832	824	369	366	695	693	378	358
286 a 294	Peculato, malversazione, ecc.	26	25	8	7	7	7	2	2
295 a 318	Omissione atti di ufficio, ecc.	225	225	33	33	212	208	83	83
319 a 354	CONTRO L'AMMINISTRAZIONE DELLA GIUSTIZIA	596	578	132	131	508	506	156	156
355 a 366	CONTRO IL SENTIMENTO RELIGIOSO, ECC.	13	12	5	4	9	9	2	2
367 a 373	CONTRO L'ORDINE PUBBLICO	185	153	49	49	92	80	14	14
—	Altri delitti	397	395	93	93	251	250	18	18
TOTALE		52.222	25.759	26.262	7.756	71.175	23.568	36.991	6.542

(a) Cfr. « Avvertenze » n. 5 per i singoli numeri d'ordine.

Segue Tav. 141 — Delitti denunciati all'Autorità giudiziaria dalla Pubblica Sicurezza e dai Carabinieri, per regione

N. d'ordine (a)	DELITTI	BASILICATA				CALABRIA			
		Totale		Comuni capoluoghi		Totale		Comuni capoluoghi	
		N.	di autori noti	N.	di autori noti	N.	di autori noti	N.	di autori noti
1 a 47	Contro la persona	1.538	1.548	378	374	4.536	4.267	1.229	1.171
1 a 10	CONTRO LA VITA	47	47	15	15	279	241	60	60
1	Strage	1	1	—	—	1	1	—	—
2, 3	Omicidio volontario consumato	4	4	—	—	55	47	—	—
5, 8	Omicidio volontario tentato	15	15	5	5	138	120	48	43
4	Infanticidio per causa di onore	2	2	—	—	1	1	—	—
6, 7	Omicidio preterintenzionale	1	1	—	—	—	—	—	—
9, 10	Omicidio colposo	24	24	9	9	75	72	18	18
11 a 45	CONTRO L'INCOLUMITÀ E LA LIBERTÀ INDIVIDUALE	1.292	1.293	326	323	3.612	3.308	1.136	1.098
11	Percosse	30	29	17	17	140	141	16	16
12 a 14	Lesioni personali volontarie	397	354	65	62	941	938	173	155
15 a 17	Lesioni personali colpose	484	482	173	173	1.632	1.571	560	537
18 a 22	Rissa, abbandono d'incapace, ecc.	27	27	5	5	79	78	7	7
23 a 45	Violenza privata, minaccia, ecc.	574	571	68	65	969	884	80	71
46, 47	INGIURIE E DIFFAMAZIONI	218	218	37	36	453	438	27	24
48 a 89	Contro la famiglia, la moralità pubblica e il buon costume	207	206	59	59	624	621	100	100
48 a 61	CONTRO LA FAMIGLIA	143	143	37	37	480	480	78	78
62 a 78	CONTRO LA MORALITÀ PUBBLICA E IL BUON COSTUME	61	60	21	21	191	128	12	12
62	Violenza carnale	11	11	3	3	39	39	9	9
63	Atti di libidine violenti	8	8	2	2	25	25	2	2
64	Atti osceni	16	16	8	8	28	28	1	1
65 a 67	Corruzione di minorenni, ecc.	7	7	2	2	23	22	7	7
70 a 73	Instigaz., sfruttam. e favor. prostituz.	19	18	6	6	15	14	—	—
68, 69	CONTRO LA INTEGRITÀ E LA SANITÀ DELLA STRAGE	3	2	1	1	13	10	3	3
74 a 79	CONTRO LA INTEGRITÀ E LA SANITÀ DELLA STRAGE	3	2	1	1	13	10	3	3
90 a 118	Contro il patrimonio	2.525	957	1.013	397	11.052	2.920	4.982	686
90 a 93	FURTO	1.987	509	937	138	8.807	1.441	3.815	485
90 a 92	Furto semplice	36	33	24	24	138	42	13	3
93	Furto aggravato	1.951	476	911	111	8.669	1.399	3.002	482
94 a 109	RAPIÑA E DANZI	406	325	31	32	1.804	1.083	200	110
94 a 97	Rapina, estorsione, sequestro di persona consumati	14	10	—	—	125	92	—	—
98 a 109	Rapina, estorsione, sequestro di persona tentati	9	7	9	8	97	44	58	40
98 a 109	Danni a cose, animali, terreni, ecc.	385	308	72	14	1.262	948	142	70
110 a 118	TRUFFA ED ALTRE FRODI	123	123	45	40	423	394	67	61
110	Truffa	80	71	33	28	191	172	25	19
111	Appropriazione indebita	30	30	8	8	110	105	21	19
112	Ricettazione	9	9	2	2	71	70	16	16
113 a 118	Insolvenza fraudolenta, ecc.	13	13	2	2	49	47	7	7
119 a 212	Contro l'economia e la fede pubblica	243	209	51	44	711	522	261	243
119 a 134	CONTRO L'ECONOMIA PUBBLICA, L'INDUSTRIA E IL COMMERCIO	87	87	10	19	261	261	308	309
119 a 134	Economia, industria e commercio	60	60	17	17	22	22	7	7
135 a 162	Bancarotta e delitti in materia commerciale	7	7	2	2	259	239	202	202
163 a 212	CONTRO L'INCOLUMITÀ PUBBLICA	80	37	11	4	289	112	26	10
163 a 174	CONTRO LA FEDE PUBBLICA	66	65	21	23	161	149	26	24
175 a 212	Falsità in monete	15	14	4	4	61	52	13	12
175 a 212	Falsità in sigilli, atti e persone	51	51	17	17	100	97	13	12
213 a 373	Contro lo Stato, le altre istituzioni sociali e l'ordine pubblico	240	240	34	34	842	621	131	129
213 a 276	CONTRO LA PERSONALITÀ DELLO STATO	1	1	—	—	7	4	—	—
277 a 318	CONTRO LA PUBBLICA AMMINISTRAZIONE	117	117	20	20	451	443	77	78
277 a 285	Violenza, resistenza, oltraggio	75	76	15	15	349	306	37	37
286 a 294	Peculato, malversazione, ecc.	2	2	—	—	22	20	3	3
295 a 318	Omissione atti di ufficio, ecc.	39	39	5	5	120	117	37	36
319 a 354	CONTRO L'AMMINISTRAZIONE DELLA GIUSTIZIA	110	110	12	12	315	310	44	44
355 a 366	CONTRO IL SENTIMENTO RELIGIOSO, ECC.	4	4	1	1	12	12	—	—
367 a 373	CONTRO L'ORDINE PUBBLICO	8	8	1	1	57	52	10	8
—	Altri delitti	29	28	4	4				

Segue Tav. 141 — Delitti denunciati all'Autorità giudiziaria dalla Pubblica Sicurezza e dai Carabinieri, per regione

N. d'ordine (a)	DELITTI	SICILIA				SARDEGNA			
		Totale		Comuni capoluoghi		Totale		Comuni capoluoghi	
		N.	di autori noti	N.	di autori noti	N.	di autori noti	N.	di autori noti
1 a 47	Contro la persona	11.110	10.796	4.238	4.091	2.510	2.406	927	917
1 a 10	CONTRO LA VITA	615	558	230	200	181	166	55	54
1	Strage	2	2	1	1	1	1	—	—
2, 3	Omicidio volontario consumato	107	68	135	108	13	8	13	12
5, 8	Omicidio volontario tentato	186	173	—	—	49	42	—	—
4	Infanticidio per causa di onore	—	—	—	—	1	—	—	—
6, 7	Omicidio preterintenzionale	1	1	—	—	1	1	—	—
9, 10	Omicidio colposo	319	314	95	92	116	115	42	42
11 a 45	CONTRO L'INCOLUMITÀ E LA LIBERTÀ INDIVIDUALE	9.333	9.090	3.643	3.528	2.098	2.013	809	800
11	Percosse	238	237	86	86	65	65	18	17
12 a 14	Lesioni personali volontarie	1.922	1.804	476	395	494	473	146	144
15 a 17	Lesioni personali colpose	5.060	4.995	2.515	2.501	947	939	535	531
18 a 22	Rissa, abbandono d'incapace, ecc.	288	285	67	66	52	52	9	9
23 a 45	Violenza privata, minaccia, ecc.	1.825	1.769	499	480	557	484	101	99
46, 47	INGIURIE E DIFFAMAZIONI	1.162	1.148	365	363	231	227	63	63
48 a 89	Contro la famiglia, la moralità pubblica e il buon costume	2.190	2.182	823	820	413	405	159	157
48 a 61	CONTRO LA FAMIGLIA	1.630	1.629	620	619	222	219	69	68
62 a 78	CONTRO LA MORALITÀ PUBBLICA E IL BUON COSTUME	547	540	201	199	188	183	87	86
62	Violenza carnale	127	125	41	41	25	25	6	6
63	Atti di libidine violenti	74	73	33	33	43	40	16	16
64	Atti osceni	135	132	65	65	60	60	28	28
65 a 67	Corruzione di minorenni, ecc.	92	92	35	35	26	26	27	26
70 a 73	Istigaz., sfruttam. e favor. prostituz.	119	118	27	27	32	32	10	10
68, 69	CONTRO LA INTEGRITÀ E LA SANITÀ DELLA STIRPE	13	13	2	2	3	3	3	3
74 a 78	CONTRO LA INTEGRITÀ E LA SANITÀ DELLA STIRPE	13	13	2	2	3	3	3	3
79 a 89	CONTRO LA INTEGRITÀ E LA SANITÀ DELLA STIRPE	13	13	2	2	3	3	3	3
90 a 118	Contro il patrimonio	37.542	10.424	35.463	3.606	14.474	2.795	6.956	937
90 a 92	FURTO	52.019	6.708	33.634	2.516	12.747	1.786	6.689	747
90 a 93	Furto semplice	235	78	60	17	250	34	10	1
93	Furto aggravato	51.784	6.630	33.574	2.499	12.497	1.752	6.679	746
94 a 109	RAPINA E DANNI	4.096	2.371	1.136	437	1.389	699	127	59
94 a 97	Rapina, estorsione, sequestro di persona consumati	616	213	480	145	62	36	28	16
94 a 97	Rapina, estorsione, sequestro di persona tentati	176	75	—	—	27	15	—	—
98 a 109	Danni a cose, animali, terreni, ecc.	3.304	2.083	656	294	1.300	648	99	43
110 a 118	TRUFFA ED ALTRE FRODI	1.427	1.345	693	653	310	310	140	131
110	Truffa	648	578	333	296	130	66	66	57
111	Appropriazione indebita	370	363	158	156	63	63	23	23
112	Ricettazione	239	259	132	132	98	96	45	45
113 a 118	Insolvenza fraudolenta, ecc.	150	145	70	69	21	21	6	6
119 a 212	Contro l'economia e la fede pubblica	2.086	1.472	678	589	372	207	82	52
119 a 134	CONTRO L'ECONOMIA PUBBLICA, L'INDUSTRIA E IL COMMERCIO	727	726	341	341	65	61	17	14
119 a 134	Economia, industria e commercio	263	263	96	96	33	33	3	3
119 a 134	Bancarotta e delitti in materia commerciale	464	463	245	245	32	28	14	11
135 a 162	CONTRO L'INCOLUMITÀ PUBBLICA	907	327	144	66	193	52	10	5
163 a 212	CONTRO LA FEDE PUBBLICA	452	419	193	182	114	94	35	33
163 a 174	Falsità in monete	100	76	22	19	38	22	4	2
175 a 212	Falsità in sigilli, atti e persone	352	343	171	163	76	72	31	31
213 a 373	Contro lo Stato, le altre istituzioni sociali e l'ordine pubblico	2.078	2.051	833	829	728	713	333	332
213 a 276	CONTRO LA PERSONALITÀ DELLO STATO	21	21	7	7	8	4	—	—
277 a 318	CONTRO LA PUBBLICA AMMINISTRAZIONE	1.008	1.001	454	453	551	549	300	300
277 a 285	Violenza, resistenza, oltraggio	624	621	316	315	374	374	199	199
286 a 294	Peculato, malversazione, ecc.	10	10	4	4	13	12	8	8
295 a 318	Omissione atti di ufficio, ecc.	372	370	134	134	163	163	93	93
319 a 354	CONTRO L'AMMINISTRAZIONE DELLA GIUSTIZIA	889	884	321	320	142	139	30	29
355 a 366	CONTRO IL SENTIMENTO RELIGIOSO, ECC.	14	9	—	—	5	1	—	—
367 a 373	CONTRO L'ORDINE PUBBLICO	148	136	51	40	22	20	3	3
—	Altri delitti	301	298	79	78	179	171	10	9
TOTALE		75.307	27.223	42.114	10.013	18.676	6.697	8.447	2.404

(a) Cfr. « Avvertenze » n. 5 per i singoli numeri d'ordine.

Segue Tav. 141 — Delitti denunciati all'Autorità giudiziaria dalla Pubblica Sicurezza e dai Carabinieri, per regione

N. d'ordine (a)	DELITTI	ITALIA			
		Totale		Comuni capoluoghi	
		N.	di autori noti	N.	di autori noti
1 a 47	Contro la persona	131.887	127.866	37.314	35.857
1 a 10	CONTRO LA VITA	7.561	7.251	2.191	2.072
1	Strage	15	12	2	2
2, 3	Omicidio volontario consumato	546	446	739	637
5, 8	Omicidio volontario tentato	1.304	1.190	—	—
4	Infanticidio per causa di onore	17	14	2	2
6, 7	Omicidio preterintenzionale	21	21	4	4
9, 10	Omicidio colposo	5.657	5.568	1.444	1.427
11 a 45	CONTRO L'INCOLUMITÀ E LA LIBERTÀ INDIVIDUALE	114.618	111.108	33.025	31.736
11	Percosse	2.970	2.898	833	786
12 a 14	Lesioni personali volontarie	21.619	20.568	5.759	5.211
15 a 17	Lesioni personali colpose	73.214	72.211	22.211	21.925
18 a 22	Rissa, abbandono d'incapace, ecc.	1.710	1.677	390	383
23 a 45	Violenza privata, minaccia, ecc.	14.752	13.751	3.832	3.431
46, 47	INGIURIE E DIFFAMAZIONI	9.708	9.507	2.098	2.049
48 a 89	Contro la famiglia, la moralità pubblica e il buon costume	15.031	14.729	5.722	5.569
48 a 61	CONTRO LA FAMIGLIA	9.382	9.351	3.149	3.138
62 a 78	CONTRO LA MORALITÀ PUBBLICA E IL BUON COSTUME	5.464	5.199	2.510	2.369
62	Violenza carnale	894	844	287	270
63	Atti di libidine violenti	719	648	310	266
64	Atti osceni	1.596	1.492	754	692
65 a 67	Corruzione di minorenni, ecc.	1.498	1.492	902	897
70 a 73	Istigaz., sfruttam. e favor. prostituz.	757	723	257	244
68, 69	CONTRO LA INTEGRITÀ E LA SANITÀ DELLA STIRPE	185	179	63	62
74 a 78	CONTRO LA INTEGRITÀ E LA SANITÀ DELLA STIRPE	185	179	63	62
79 a 89	CONTRO LA INTEGRITÀ E LA SANITÀ DELLA STIRPE	185	179	63	62
90 a 118	Contro il patrimonio	370.657	77.336	340.490	32.495
90 a 93	FURTO	531.864	51.417	325.864	23.359
90 a 92	Furto semplice	3.549	755	1.100	192
93	Furto aggravato	528.115	50.662	324.564	23.167
94 a 100	RAPINA E DANNI	22.449	11.751	7.316	2.878
94 a 97	Rapina, estorsione, sequestro di persona consumati	5.214	2.362	—	—
94 a 97	Rapina, estorsione, sequestro di persona tentati	1.452	769	3.567	1.537
98 a 109	Danni a cose, animali, terreni, ecc.	15.783	8.620	3.749	1.341
110 a 118	TRUFFA ED ALTRE FRODI	16.544	14.168	7.510	6.258
110	Truffa	9.630	7.480	4.325	3.189
111	Appropriazione indebita	2.507	2.442	1.052	1.026
112	Ricettazione	3.286	3.176	1.658	1.592
113 a 118	Insolvenza fraudolenta, ecc.	1.121	1.070	475	451
119 a 212	Contro l'economia e la fede pubblica	18.081	14.116	6.831	5.738
119 a 134	CONTRO L'ECONOMIA PUBBLICA, L'INDUSTRIA E IL COMMERCIO	5.335	5.287	2.028	2.005
119 a 134	Economia, industria e commercio	1.386	1.368	359	352
119 a 134	Bancarotta e delitti in materia commerciale	3.949	3.919	1.669	1.653
135 a 162	CONTRO L'INCOLUMITÀ PUBBLICA	5.088	2.391	1.245	831
163 a 212	CONTRO LA FEDE PUBBLICA	7.658	6.438	3.558	2.902
163 a 174	Falsità in monete	1.810	771	1.027	327
175 a 212	Falsità in sigilli, atti e persone	5.848	5.411	2.787	2.575
213 a 373	Contro lo Stato, le altre istituzioni sociali e l'ordine pubblico	15.423	15.159	6.283	6.217
213 a 276	CONTRO LA PERSONALITÀ DELLO STATO	216	198	94	89
277 a 318	CONTRO LA PUBBLICA AMMINISTRAZIONE	9.371	9.283	4.336	4.312
277 a 285	Violenza, resistenza, oltraggio	7.354	7.292	3.676	3.657
286 a 294	Peculato, malversazione, ecc.	190	183	73	71
295 a 318	Omissione atti di ufficio, ecc.	1.827	1.808	587	584
319 a 354	CONTRO L'AMMINISTRAZIONE DELLA GIUSTIZIA	4.622	4.578	1.511	1.501
355 a 366	CONTRO IL SENTIMENTO RELIGIOSO, ECC.	138	101	23	16
367 a 373	CONTRO L'ORDINE PUBBLICO	1.076	999	319	299
—	Altri delitti	2.932	2.880	656	650
TOTALE		754.011	252.086	397.296	86.526

(a) Cfr. « Avvertenze » n. 5 per i singoli numeri d'ordine.

Tav. 142 -- Imputati giudicati secondo il delitto e il provvedimento irrevocabile

Table with columns: N. d'ordine, DELITTI, Im-pro-movibi-li-ta della azione pe-nale, Prosciolti (Perché il fatto non sussiste, Per non aver commesso il fatto, Mancanza o remissione di querela, Amnistia, Insufficienza di prove, Altri motivi, Totale), Condannati (Con-de-cre-to, Con-sen-ten-za, To-tale), To-tale pro-scio-ti e con-dan-nati.

(*) Cfr. «Avvenire» n. 4. -- (a) Cfr. «Avvenire» n. 5 per i singoli numeri d'ordine.

Tav. 143 -- Prosciolti maggiorenni secondo il motivo del provvedimento e il delitto, per disretto di Corte di appello

Table with columns: N. d'ordine, DELITTI, Im-pro-movibi-li-ta della azione pe-nale, Perché il fatto non sussiste o non costituisce reato, Per non aver commesso il fatto, Mancanza o remissione di querela, Azioni, Insuf-ficienza di prove, Altri motivi, Totale. Includes sub-sections for TORINO, MILANO, and BRESCIA.

(a) Cfr. «Avvenire» n. 5 per i singoli numeri d'ordine.

Segue Tav. 143 — Prosciolti maggiorenni secondo il motivo del provvedimento e il delitto, per distretto di Corte di appello

Segue Tav. 143 — Prosciolti maggiorenni secondo il motivo del provvedimento e il delitto, per distretto di Corte di appello

Table header for Trentino district, listing categories: N. d'ordine, DELITTI, Improbabilità dell'azione penale, Perché il fatto non sussiste o non costituisce reato, Per non aver commesso il fatto, Mancanza o remissione di querela, Amnistia, Insufficienza di prove, Altri motivi, Totale.

Table header for Genova district, listing categories: N. d'ordine, DELITTI, Improbabilità dell'azione penale, Perché il fatto non sussiste o non costituisce reato, Per non aver commesso il fatto, Mancanza o remissione di querela, Amnistia, Insufficienza di prove, Altri motivi, Totale.

TRENTO

Table for Trentino district showing counts for various crimes like Omicidio volontario, Infanticidio per causa di onore, etc., with columns for different categories and a total column.

GENOVA

Table for Genova district showing counts for various crimes like Omicidio volontario, Infanticidio per causa di onore, etc., with columns for different categories and a total column.

VENEZIA

Table for Venezia district showing counts for various crimes like Omicidio volontario, Infanticidio per causa di onore, etc., with columns for different categories and a total column.

BOLOGNA

Table for Bologna district showing counts for various crimes like Omicidio volontario, Infanticidio per causa di onore, etc., with columns for different categories and a total column.

TRIESTE

Table for Trieste district showing counts for various crimes like Omicidio volontario, Infanticidio per causa di onore, etc., with columns for different categories and a total column.

FIRENZE

Table for Firenze district showing counts for various crimes like Omicidio volontario, Infanticidio per causa di onore, etc., with columns for different categories and a total column.

Segue Tav. 143 — Prosciolti maggiorenni secondo il motivo del provvedimento e il delitto, per distretto di Corte di appello

Table with columns: N. d'ordine, DELITTI, Improrovabilità dell'azione penale, Perché il fatto non sussiste o non costituisce reato, Per non aver commesso il fatto, Mancanza o remissione di querela, Amnistia, Insufficienza di prove, Altri motivi, Totale. Rows are categorized by district: PERUGIA, ANCONA, ROMA.

Segue Tav. 143 — Prosciolti maggiorenni secondo il motivo del provvedimento e il delitto, per distretto di Corte di appello

Table with columns: N. d'ordine, DELITTI, Improrovabilità dell'azione penale, Perché il fatto non sussiste o non costituisce reato, Per non aver commesso il fatto, Mancanza o remissione di querela, Amnistia, Insufficienza di prove, Altri motivi, Totale. Rows are categorized by district: L'AQUILA, CAMPOBASSO (Sez.), NAPOLI.

Segue Tav. 143 — Prosciolti maggiorenni secondo il motivo del provvedimento e il delitto, per distretto di Corte di appello

N. d'ordine	DELITTI	PROSCIOLTI							Totale
		Improvvisabilità dell'azione penale	Perché il fatto non sussiste o non costituisce reato	Per non aver commesso il fatto	Manca o remissione di querela	Amnistia	Insufficienza di prove	Altri motivi	
SALERNO (Sez.)									
2, 3, 5, 8	Omicidio volontario	—	—	—	—	—	2	3	5
4	Infanticidio per causa di onore	—	—	—	—	—	—	2	2
6, 7	Omicidio preterintenzionale	—	—	—	—	—	—	—	—
9, 10	Omicidio colposo	—	18	3	—	—	18	1	40
11	Percosse	3	6	2	22	6	8	—	44
12 a 14	Lesioni personali volontarie	40	25	8	386	72	46	11	548
15 a 17	Lesioni personali colpose	236	26	26	480	3	48	3	586
46, 47	Ingiurie e diffamazioni	11	16	5	257	9	11	4	302
48 a 61	Contro la famiglia	10	69	29	15	7	35	4	159
62 a 64	Violenza carnale, atti di libidine violenti e atti osceni	—	7	—	1	2	7	10	27
68, 69 } 74 a 78 }	Istigaz., sfruttam. e favoregg. prostituz.	—	7	1	—	—	8	—	16
90 a 92	Furto semplice	—	30	47	—	28	42	24	171
93	Furto aggravato	4	7	31	—	26	51	27	142
94 a 97	Rapina, estorsione, sequestro di persona	2	8	—	—	7	7	1	16
110 a 118	Truffa ed altre frodi	10	60	28	28	97	33	15	261
119	Frode nell'esercizio del commercio	—	4	1	—	1	2	—	8
120	Vendita sostanze alimentari non genuine	—	1	—	—	—	1	—	2
—	Bancarotta	—	3	—	—	7	1	—	12
—	Emissione assegni a vuoto	1	1	5	—	5	9	9	29
277 a 285	Violenza, resistenza, oltraggio	1	19	5	—	12	14	2	52
286 a 294	Peculato, malversazione, ecc.	—	5	1	—	6	—	—	12
—	Altri delitti	50	286	146	200	123	227	11	993
—	TOTALE	363	598	338	1.389	404	570	128	3.427
BARI									
2, 3, 5, 8	Omicidio volontario	—	3	3	—	—	4	13	23
4	Infanticidio per causa di onore	—	—	—	—	—	—	—	—
6, 7	Omicidio preterintenzionale	—	—	—	—	—	—	—	—
9, 10	Omicidio colposo	—	72	63	—	1	65	7	208
11	Percosse	9	2	3	75	4	12	1	97
12 a 14	Lesioni personali volontarie	175	31	40	2.123	99	96	20	2.409
15 a 17	Lesioni personali colpose	801	179	86	3.698	17	235	20	4.235
46, 47	Ingiurie e diffamazioni	69	43	35	973	19	52	55	1.177
48 a 61	Contro la famiglia	54	301	67	42	14	170	29	623
62 a 64	Violenza carnale, atti di libidine violenti e atti osceni	—	21	12	7	4	16	13	73
68, 69 } 74 a 78 }	Istigaz., sfruttam. e favoregg. prostituz.	—	13	5	—	—	32	2	52
90 a 92	Furto semplice	19	53	70	31	30	105	9	298
93	Furto aggravato	7	45	154	—	69	212	32	512
94 a 97	Rapina, estorsione, sequestro di persona	1	7	24	—	—	39	2	72
110 a 118	Truffa ed altre frodi	77	174	103	160	156	129	56	778
119	Frode nell'esercizio del commercio	1	5	5	—	7	4	1	22
120	Vendita sostanze alimentari non genuine	—	2	—	—	4	—	—	6
—	Bancarotta	1	11	3	—	24	14	8	60
—	Emissione assegni a vuoto	—	10	4	—	18	19	30	81
277 a 285	Violenza, resistenza, oltraggio	7	42	14	—	27	63	8	154
286 a 294	Peculato, malversazione, ecc.	4	8	7	—	—	3	—	18
—	Altri delitti	160	847	416	606	122	619	101	2.711
—	TOTALE	1.385	1.869	1.114	7.715	611	1.893	407	13.809
LECCE									
2, 3, 5, 8	Omicidio volontario	—	1	1	—	—	—	6	8
4	Infanticidio per causa di onore	—	—	—	—	—	—	—	—
6, 7	Omicidio preterintenzionale	—	—	—	—	—	—	—	—
9, 10	Omicidio colposo	—	74	18	—	—	45	6	143
11	Percosse	3	4	5	88	6	7	—	110
12 a 14	Lesioni personali volontarie	81	41	28	961	47	59	15	1.151
15 a 17	Lesioni personali colpose	312	150	46	1.661	2	197	22	2.078
46, 47	Ingiurie e diffamazioni	14	10	10	506	4	33	11	574
48 a 61	Contro la famiglia	18	377	66	18	16	160	38	675
62 a 64	Violenza carnale, atti di libidine violenti e atti osceni	—	27	5	9	6	22	9	78
68, 69 } 74 a 78 }	Istigaz., sfruttam. e favoregg. prostituz.	—	5	—	—	—	12	3	20
90 a 92	Furto semplice	2	55	37	26	4	70	12	204
93	Furto aggravato	10	66	86	—	74	129	24	379
94 a 97	Rapina, estorsione, sequestro di persona	1	10	6	—	7	7	6	29
110 a 118	Truffa ed altre frodi	22	159	47	116	116	85	26	549
119	Frode nell'esercizio del commercio	—	14	7	—	—	11	2	34
120	Vendita sostanze alimentari non genuine	—	1	—	—	—	—	—	2
—	Bancarotta	—	6	—	—	2	7	—	15
—	Emissione assegni a vuoto	—	12	4	—	3	13	30	62
277 a 285	Violenza, resistenza, oltraggio	4	47	17	—	12	65	7	148
286 a 294	Peculato, malversazione, ecc.	—	2	4	—	—	1	—	8
—	Altri delitti	23	698	203	376	96	360	68	1.806
—	TOTALE	494	1.759	596	3.761	388	1.283	286	8.073

Segue Tav. 143 — Prosciolti maggiorenni secondo il motivo del provvedimento e il delitto, per distretto di Corte di appello

N. d'ordine	DELITTI	PROSCIOLTI							Totale
		Improvvisabilità dell'azione penale	Perché il fatto non sussiste o non costituisce reato	Per non aver commesso il fatto	Manca o remissione di querela	Amnistia	Insufficienza di prove	Altri motivi	
POTENZA									
2, 3, 5, 8	Omicidio volontario	—	—	—	—	—	—	1	3
4	Infanticidio per causa di onore	—	—	—	—	—	—	—	—
6, 7	Omicidio preterintenzionale	—	—	—	—	—	—	—	—
9, 10	Omicidio colposo	—	13	4	—	—	12	1	30
11	Percosse	2	—	1	20	1	—	—	25
12 a 14	Lesioni personali volontarie	43	10	11	325	30	17	6	399
15 a 17	Lesioni personali colpose	295	20	25	359	3	16	2	425
46, 47	Ingiurie e diffamazioni	2	13	5	131	1	20	2	172
48 a 61	Contro la famiglia	—	43	16	—	3	35	11	108
62 a 64	Violenza carnale, atti di libidine violenti e atti osceni	—	5	—	3	—	6	1	15
68, 69 } 74 a 78 }	Istigaz., sfruttam. e favoregg. prostituz.	—	4	—	—	—	3	—	7
90 a 92	Furto semplice	—	18	17	7	14	14	4	74
93	Furto aggravato	—	10	37	—	32	27	12	118
94 a 97	Rapina, estorsione, sequestro di persona	—	—	8	—	—	6	14	20
110 a 118	Truffa ed altre frodi	—	3	23	13	39	8	2	97
119	Frode nell'esercizio del commercio	—	2	—	—	—	—	—	2
120	Vendita sostanze alimentari non genuine	—	—	—	—	—	—	—	—
—	Bancarotta	—	1	3	—	—	2	—	6
—	Emissione assegni a vuoto	—	10	4	—	13	19	2	48
277 a 285	Violenza, resistenza, oltraggio	—	3	—	—	—	4	18	25
286 a 294	Peculato, malversazione, ecc.	—	7	256	106	127	80	173	765
—	Altri delitti	—	—	—	—	—	—	23	23
—	TOTALE	354	429	242	985	217	366	107	2.346
CATANZARO									
2, 3, 5, 8	Omicidio volontario	—	—	—	—	—	—	8	37
4	Infanticidio per causa di onore	—	—	—	—	—	—	—	—
6, 7	Omicidio preterintenzionale	—	—	—	—	—	—	—	—
9, 10	Omicidio colposo	—	24	10	—	—	34	2	72
11	Percosse	3	4	4	57	3	4	2	74
12 a 14	Lesioni personali volontarie	157	23	22	820	137	47	25	1.074
15 a 17	Lesioni personali colpose	52	48	27	1.222	53	35	83	1.468
46, 47	Ingiurie e diffamazioni	15	14	40	335	43	41	21	494
48 a 61	Contro la famiglia	16	99	44	18	20	71	16	263
62 a 64	Violenza carnale, atti di libidine violenti e atti osceni	—	14	7	5	6	16	2	50
68, 69 } 74 a 78 }	Istigaz., sfruttam. e favoregg. prostituz.	—	1	—	—	—	4	—	5
90 a 92	Furto semplice	9	103	91	21	140	95	15	465
93	Furto aggravato	5	178	141	—	116	132	14	581
94 a 97	Rapina, estorsione, sequestro di persona	4	5	24	—	—	20	2	51
110 a 118	Truffa ed altre frodi	27	161	72	70	189	100	20	612
119	Frode nell'esercizio del commercio	1	2	3	—	—	1	—	7
120	Vendita sostanze alimentari non genuine	—	—	—	—	—	1	—	1
—	Bancarotta	—	4	5	—	—	18	3	38
—	Emissione assegni a vuoto	—	5	3	—	—	36	6	44
277 a 285	Violenza, resistenza, oltraggio	14	39	27	—	—	36	4	142
286 a 294	Peculato, malversazione, ecc.	1	21	5	—	—	8	8	43
—	Altri delitti	143	832	482	434	407	449	219	2.823
—	TOTALE	449	1.577	1.024	2.982	1.214	1.116	487	8.400
REGGIO DI CALABRIA (Sez.)									
2, 3, 5, 8	Omicidio volontario	—	—	—	—	—	—	4	4
4	Infanticidio per causa di onore	—	—	—	—	—	—	—	—
6, 7	Omicidio preterintenzionale	—	—	—	—	—	—	—	—
9, 10	Omicidio colposo	—	1	—	—	2	2	—	5
11	Percosse	—	1	—	1	—	—	—	2
12 a 14	Lesioni personali volontarie	1	2	5	73	9	1	2	92
15 a 17	Lesioni personali colpose	1	15	6	309	—	23	1	354
46, 47	Ingiurie e diffamazioni	—	1	6	52	—	1	2	62
48 a 61	Contro la famiglia	—	21	1	—	—	19	2	44
62 a 64	Violenza carnale, atti di libidine violenti e atti osceni	—	1	—	—	—	—	2	4
68, 69 } 74 a 78 }	Istigaz., sfruttam. e favoregg. prostituz.	—	—						

Segue Tav. 143 — Prosciolti maggioranza secondo il motivo del provvedimento e il delitto, per distretto di Corte di appello

Segue Tav. 143 — Prosciolti maggioranza secondo il motivo del provvedimento e il delitto, per distretto di Corte di appello

Table with columns: N. d'ordine, DELITTI, IMPROSCIOLTI (Improvvisabilità dell'azione penale, Perché il fatto non sussiste o non costituisce reato, Per non aver commesso il fatto, Mancanza o remissione di querela, Amnistia, Insufficienza di prove, Altri motivi), Totale. Includes sub-tables for PALERMO, MESSINA, and CALTANISSETTA.

Table with columns: N. d'ordine, DELITTI, IMPROSCIOLTI (Improvvisabilità dell'azione penale, Perché il fatto non sussiste o non costituisce reato, Per non aver commesso il fatto, Mancanza o remissione di querela, Amnistia, Insufficienza di prove, Altri motivi), Totale. Includes sub-tables for CATANIA, CAGLIARI, and ITALIA.

Tav. 144 — Condannati secondo il delitto, l'età e il sesso

Table with 12 columns: N. d'ordine, DELITTI, and columns for age groups (14-17, 18-20, 21-24, 25-29, 30-39, 40-49, 50-59, 60 e oltre) and Total (MF, F).

(a) Norme dichiarate incostituzionali. — (b) Vedasi legge 20-2-1958, n. 75.

Segue Tav. 144 — Condannati secondo il delitto, l'età e il sesso

Table with 12 columns: N. d'ordine, DELITTI, and columns for age groups (14-17, 18-20, 21-24, 25-29, 30-39, 40-49, 50-59, 60 e oltre) and Total (MF, F).

(a) Norma dichiarata incostituzionale.

Segue Tav. 144 — Condannati secondo il delitto, l'età e il sesso

N. d'ordine	DELITTI	Età - Anni								TOTALE	
		14-17	18-20	21-24	25-29	30-39	40-49	50-59	60 e oltre	MF	F
252	Lesà prerogativa della irresponsabilità del Presidente della Repubblica										
253	Delitti non più previsti dalla Legge										
254						1				1	
255											
256		Attentato contro la costituzione dello Stato									
257		Insurrezione armata contro i poteri dello Stato									
258	Devastazione, saccheggio e strage										
259	Guerra civile										
260	Usurpazione di potere politico o di comando militare										
261	Acquisti o armamenti non autorizzati a servizio di uno Stato estero										
262	Attentato contro gli organi costituzionali e contro le assemblee regionali										
263	Vilipendio alla Nazione Italiana			1							
264	Vilipendio alla bandiera o ad altro emblema dello Stato										
265	Attentati contro i diritti politici del cittadino										
266	Attentato contro i Capi di Stati esteri										
267	Offesa alla libertà dei Capi di Stati esteri										
268	Offesa all'onore dei Capi di Stati esteri										
269	Offese contro i rappresentanti di Stati esteri										
270	Offese alla bandiera o ad altro emblema di uno Stato estero										
271	Istigazione a commettere alcuno dei delitti di cui ai numeri da 213 a 264								1	1	
272	Pubblica istigazione e apologia										
273	Cospirazione politica mediante accordo										
274	Cospirazione politica mediante associazione										
275	Banda armata formazione e partecipazione										
276	Assistenza ai partecipi di cospirazione o di banda armata										
277	Violenza o minaccia a un pubblico ufficiale	2	19	28	24	44	18	15	5	155	7
278	Resistenza a un pubblico ufficiale	26	148	153	172	199	118	38	20	874	59
279	Oltraggio a un pubblico ufficiale	43	262	330	371	352	372	116	37	2.083	185
280	Violenza o minaccia ad un Corpo politico amministrativo o giudiziario										
281	Interruzione di un ufficio o servizio pubblico o di un servizio di pubblica necessità				1	7	1			9	2
282	Oltraggio a un Corpo politico, amministrativo o giudiziario			1	3	2	1			7	3
283	Oltraggio a un magistrato in udienza			1	1					2	2
284	Oltraggio a un pubblico impiegato		2	3	5	9	9	2	1	31	7
285	Offesa all'autorità mediante danneggiamento di affissioni			1	1					2	1
286	Peculato	1	2	3	6	21	13	5	5	56	6
287	Peculato mediante profitto dell'errore altrui										
288	Malversazione a danno di privati		2	4	4	10	10	3		35	2
289	Concussione					2	1	2		5	
290	Corruzione per un atto d'ufficio										
291	Corruzione per un atto contrario ai doveri di ufficio		2			3				6	
292	Corruzione di persona incaricata di un pubblico servizio				1			1		2	1
293	Responsabilità del corruttore							1		2	1
294	Istigazione alla corruzione			3	5	5	12	4	2	31	2
295	Omissione o rifiuto di atti d'ufficio	6	68	206	416	958	844	395	225	5.120	1.920
296	Sottrazione o danneggiamento di cose sottoposte a pignoramento o a sequestro	9	33	178	523	1.188	810	352	156	3.249	1.132
297	Abusivo esercizio di una professione			3	6	15	16	11	7	58	14
298	Abuso di ufficio in casi non preveduti specificamente dalla legge				1	1	4	1	5	12	
299	Interesse privato in atti di ufficio				3	4	10	3	1	21	1
300	Utilizzazione di invenzioni o scoperte consociate per ragioni di ufficio		2	1	1	1	1			6	2
301	Rivelazione di segreti di ufficio										
302	Eccitamento al dispregio e vilipendio delle istituzioni, delle leggi o degli atti dell'Autorità										
303	Rifiuto o ritardo di obbedienza commesso da un militare o da un agente della forza pubblica			1			1			2	
304	Abbandono collettivo di pubblici uffici, impieghi, servizi o lavori				1					1	1
305	Interruzione di un servizio pubblico o di pubblica necessità						2	1		4	
306	Omissione di doveri di ufficio in occasione di abbandono di un pubblico ufficio o di interruzione di un pubblico servizio		1	1		2				5	1
307	Abbandono individuale di un pubblico ufficio, servizio o lavoro				2	4	3	1	2	12	4
308	Violenza colposa dei doveri inerenti alla custodia di cose pignorate o sequestrate	3	10	33	62	123	78	37	27	373	238
309	Millantato credito					6	10	4	4	24	9
310	Usurpazione di funzioni pubbliche				4	1	1			6	
311	Violenza di sigilli						3	3		2	

Segue Tav. 144 — Condannati secondo il delitto, l'età e il sesso

N. d'ordine	DELITTI	Età - Anni								TOTALE	
		14-17	18-20	21-24	25-29	30-39	40-49	50-59	60 e oltre	MF	F
312	Agevolazione colposa										
313	Violazione della pubblica custodia di cose								3	1	4
314	Vendita di stampati dei quali è stato ordinato il sequestro									2	1
315	Turbata libertà degli incanti										3
316	Astensione dagli incanti										
317	Inadempimento di contratti di pubbliche forniture										
318	Prode nelle pubbliche forniture			1						2	3
319	Stimolazione di reato	1	21	31	48	41	18	9	6	175	25
320	Calunnia	3	19	26	32	73	49	22	14	238	68
321	Falsa testimonianza	1	6	12	11	23	15	11	8	87	18
322	Favoreggiamento personale	3	14	18	19	29	9	6	9	107	27
323	Favoreggiamento reale		7	10	5	11	3			36	7
324	Evasione	3	7	12	12	14	7			55	2
325	Esercizio arbitrario delle proprie ragioni con violenza sulle cose				1	5	22	24	13	17	82
326	--- con violenza alle persone				1	1	5	3	1	3	14
327	Omessa denuncia di reato da parte del pubblico ufficiale			1		2	1	2		6	
328	Omessa denuncia da parte di un incaricato di pubblico servizio					2		2		4	2
329	Omessa denuncia aggravata					1				1	
330	Omessa denuncia di reato da parte del cittadino										
331	Omissione di referto									1	
332	Rifiuto di uffici legalmente dovuti										
333	Autocalunnia		1	2	1		3			7	
334	Simulazione o calunnia per un fatto costituente contravvenzione			1	1	1	1			4	
335	Falso giuramento della parte				2	7	7	4	3	22	6
336	Falsa perizia o interpretazione										
337	Prode processuale				1	2		2		5	1
338	Subornazione						1			1	
339	Patrocinio o consulenza infedele				1	2	3	2		8	2
340	Patrocinio o consulenza a favore di parti contrarie									1	
341	Millantato credito del patrocinatore									1	1
342	Procurata evasione		1	4	2	3		1		11	3
343	Colpa del custode							1		1	
344	Mancata esecuzione dolosa di un provvedimento del giudice				5	6	19	19	14	5	68
345	Inosservanza di pene accessorie										
346	Procurata inosservanza di pena				1	2	3		1	8	1
347	Procurata inosservanza di misure di sicurezza detentive										
348	Sfida a duello										
349	Portatori di sfida										
350	Uso delle armi in duello										
351	Uso delle armi in duello aggravato										
352	Duellante estraneo al fatto										
353	Offesa per rifiuto di duello o incitamento al duello										
354	Provocazione al duello per fine di lucro										
355	Turbamento di funzioni religiose del culto cattolico		1		1					1	3
356	Occultamento di cadavere	1	1	1		1			2	1	7
357	Vilipendio della religione dello Stato								1	1	3
358	Offese alla religione dello Stato mediante vilipendio di persone										
359	Offese alla religione dello Stato mediante vilipendio di cose										
360	Delitti contro i culti ammessi nello Stato								1		1
361	Violazione di sepolcro	2									2
362	Vilipendio delle tombe										
363	Turbamento di un funerale o servizio funebre										1
364	Vilipendio di cadavere										
365	Distruzione, soppressione o sottrazione di cadavere		2	1							3
366	Uso illegittimo di cadavere										
367	Istigazione a delinquere										
368	Associazione per delinquere	1				2	1	1		7	
369	Istigazione a disubbidire alle leggi		1	1	1	2				5	1
370	Assistenza agli associati										
371	Devastazione e saccheggio										
372	Pubblica intimidazione col mezzo di materie esplosive (a)										
373	Pubblica intimidazione									2	1
	Emissione assegni a vuoto	60	90	1.655	4.793	11.360	7.167	2.725	911	28.961	3.276
	Bancarotta fraudolenta		1	9	24	83	54	29	13	213	31
	Bancarotta semplice		2	60	175	461	363	181	113	1.355	330
	Om. soccorso (a. 133 Cod. d. strada)		1	1	3	5	1	5	2	18	2
	Contrabbando	23	127	293	438	1.043	914	506	343	3.687	686
	Altri delitti preveduti da altre leggi	79	282	526	662	976	668	291	173	3.657	470
	TOTALE	1.939	6.782	10.099	13.889	26.817	17.709	7.567	3.598	88.400	14.060

(a) Norma abrogata.

Tav. 145 — Minorenni giudicati secondo la regione di nascita, la regione del commesso delitto e il delitto (a)

Table with 16 columns: REGIONI COMUNI (b), CONTRO LA PERSONA (Totale, Omicidio volontario, Omicidio colposo, Lesioni personali), CONTRO LA FAMIGLIA, ECC. (Totale, Violenza carnale, Atti di libidine viol.), CONTRO IL PATRIMONIO (Totale, Furto, Rappina, estorsione, seq. pers., Danni a cose, ecc.), CONTRO L'ECONOMIA, ECC., ALTRE DELITTI, TOTALE. Rows include regions like Piemonte, Lombardia, etc., and a final 'TOTALE' row.

Tav. 146 — Minorenni giudicati secondo la specie del provvedimento, il luogo del delitto, il delitto e il sesso

Table with 16 columns: PROVVEDIMENTI, LUOGO DEL DELITTO, CONTRO LA PERSONA, CONTRO LA FAMIGLIA, ECC., CONTRO IL PATRIMONIO, CONTRO L'ECONOMIA, ECC., ALTRE DELITTI, TOTALE. Rows include 'Impromovibilità dell'azione penale', 'Prosciolti perché non perseguibili', etc., and a final 'TOTALE' row.

(a) Compresi coloro nei cui confronti fu emesso decreto di impromovibilità dell'azione penale. — (b) Con popolazione superiore a 300.000 abitanti. — (c) I dati si riferiscono alla provincia.

Segue Tav. 146 — Minorenni giudicati secondo la specie del provvedimento
il luogo del delitto, il delitto e il sesso

PROVVEDIMENTI LUOGO DEL DELITTO	CONTRO LA PERSONA					CONTRO LA FAMIGLIA, ECC.			CONTRO IL PATRIMONIO				CON- TRO L'ECONO- MIA, ECC.	CON- TRO LO STA- TO, ECC.	ALTRI DE- LITTI	TO- TALE
	To- tale	Omi- cidio volon- tario	Omi- cidio col- poso	Lesioni personali		To- tale	Vio- lenza car- nale	Atti di li- bidine viol.	To- tale	Furto	Rapi- na, estor- sione, seq. pers.	Danni a cose, ecc.				
FEMMINE																
Impromovibilità dell'azione penale	125	—	—	40	66	10	—	—	186	178	5	1	22	21	1	365
COMUNI CAPOLUOGHI	36	—	—	13	16	5	—	—	75	73	2	—	10	8	—	134
fino a 100.000 abit.	17	—	—	6	9	1	—	—	8	8	—	—	2	1	—	29
100.001-300.000 »	5	—	—	1	4	1	—	—	15	15	—	—	4	1	—	26
300.001-500.000 »	7	—	—	4	2	3	—	—	14	14	—	—	—	2	—	26
oltre 500.000 »	7	—	—	2	1	—	—	—	38	36	2	—	4	4	—	53
COMUNI NON CAPOLUOGHI	89	—	—	27	50	5	—	—	111	105	3	1	12	13	1	231
fino a 30.000 abit.	76	—	—	23	43	4	—	—	86	81	3	1	12	9	—	187
oltre 30.000 »	13	—	—	4	7	1	—	—	25	24	—	—	—	4	1	44
ESTERO	—	—	—	—	—	—	—	—	—	—	—	—	—	—	—	—
Prosciolti perché non perseguibili	484	1	4	195	78	83	—	1	187	140	5	34	59	49	19	681
COMUNI CAPOLUOGHI	112	—	—	43	17	43	—	1	85	75	—	5	22	28	7	297
fino a 100.000 abit.	30	—	—	13	7	9	—	—	35	31	—	3	8	5	3	90
100.001-300.000 »	40	—	—	12	4	12	—	—	22	19	—	1	3	7	3	87
300.001-500.000 »	23	—	—	12	5	9	—	—	8	8	—	—	3	6	1	50
oltre 500.000 »	19	—	—	6	1	13	—	1	20	17	—	—	8	10	—	70
COMUNI NON CAPOLUOGHI	372	1	4	152	61	39	—	—	102	65	5	—	37	21	12	583
fino a 30.000 abit.	276	1	2	113	34	30	—	—	85	50	4	—	29	16	7	420
oltre 30.000 »	96	—	2	39	7	9	—	—	17	15	1	—	31	5	5	163
ESTERO	—	—	—	—	—	1	—	—	—	—	—	—	—	—	—	1
Prosciolti per cause non escludenti la colpevolezza	139	—	5	30	28	95	—	1	447	411	13	4	39	64	12	796
COMUNI CAPOLUOGHI	33	—	2	6	7	44	—	1	237	228	1	1	19	35	8	376
fino a 100.000 abit.	8	—	—	3	3	11	—	—	74	70	—	—	3	6	—	102
100.001-300.000 »	9	—	1	3	3	14	—	—	110	107	—	—	6	10	2	151
300.001-500.000 »	5	—	1	3	—	4	—	—	11	10	1	—	3	2	—	25
oltre 500.000 »	11	—	—	3	1	15	—	—	42	41	—	—	7	17	6	98
COMUNI NON CAPOLUOGHI	106	—	3	24	21	51	—	—	210	183	12	3	20	29	4	420
fino a 30.000 abit.	75	—	3	13	19	39	—	—	170	145	10	3	13	18	3	318
oltre 30.000 »	31	—	—	11	2	12	—	—	40	38	2	—	7	11	1	102
ESTERO	—	—	—	—	—	—	—	—	—	—	—	—	—	—	—	—
Perdono giudiziale	68	—	5	10	21	56	—	1	376	345	13	4	31	60	9	600
Comuni capoluoghi	18	—	2	2	5	28	—	1	206	198	1	1	17	33	5	307
fino a 100.000 abit.	6	—	—	—	3	9	—	—	68	64	—	—	3	6	—	92
100.001-300.000 »	4	—	1	—	1	11	—	—	102	99	—	—	6	10	—	133
300.001-500.000 »	2	—	1	—	—	—	—	—	8	7	—	—	3	2	—	16
oltre 500.000 »	6	—	—	1	—	7	—	—	28	28	—	—	5	15	5	66
Comuni non capoluoghi	50	—	3	8	16	28	—	—	170	147	12	3	14	27	4	293
fino a 30.000 abit.	38	—	3	5	14	23	—	—	137	116	10	3	9	17	3	227
oltre 30.000 »	12	—	—	3	2	5	—	—	33	31	2	—	5	10	1	66
ESTERO	—	—	—	—	—	—	—	—	—	—	—	—	—	—	—	—
Condannati	15	—	3	3	—	12	—	—	47	46	—	—	17	16	7	114
COMUNI CAPOLUOGHI	6	—	2	—	—	5	—	—	22	21	—	—	9	11	2	55
fino a 100.000 abit.	3	—	2	—	—	1	—	—	6	6	—	—	—	1	—	11
100.001-300.000 »	1	—	—	—	—	1	—	—	11	10	—	—	4	2	—	19
300.001-500.000 »	—	—	—	—	—	—	—	—	2	2	—	—	2	1	—	5
oltre 500.000 »	2	—	—	—	—	3	—	—	3	3	—	—	3	7	2	20
COMUNI NON CAPOLUOGHI	9	—	1	3	—	7	—	—	25	25	—	—	8	5	5	59
fino a 30.000 abit.	7	—	1	2	—	7	—	—	19	19	—	—	6	3	4	46
oltre 30.000 »	2	—	—	1	—	—	—	—	6	6	—	—	2	2	1	13
ESTERO	—	—	—	—	—	—	—	—	—	—	—	—	—	—	—	—
Totale prosciolti e condannati	638	1	12	228	106	190	—	2	681	597	18	38	115	129	38	1.791
COMUNI CAPOLUOGHI	151	—	4	49	24	92	—	2	344	324	1	6	50	74	17	728
fino a 100.000 abit.	41	—	2	13	10	21	—	1	115	107	—	4	11	12	3	203
100.001-300.000 »	50	—	1	12	7	27	—	—	143	136	—	1	13	19	5	257
300.001-500.000 »	28	—	1	15	5	13	—	—	21	20	—	—	8	9	1	80
oltre 500.000 »	32	—	—	9	2	31	—	1	65	61	—	—	18	34	8	188
COMUNI NON CAPOLUOGHI	487	1	8	179	82	97	—	—	337	273	17	32	65	55	21	1.062
fino a 30.000 abit.	358	1	6	128	73	76	—	—	274	214	14	32	25	37	14	784
oltre 30.000 »	129	—	2	51	9	21	—	—	63	59	3	—	40	18	7	278
ESTERO	—	—	—	—	—	1	—	—	—	—	—	—	—	—	—	1

PARTE III

ANNO 1975

(Dati preliminari)

Tav. 147 — Uffici di conciliazione, Preture, Tribunali e Corti di appello
Movimento dei procedimenti di cognizione

DISTRETTI DI CORTE DI APPELLO	UFFICI DI CONCILIAZIONE (a)			PRETURE			TRIBUNALI			CORTI DI APPELLO		
	Soprav- venuti	Esauriti	Pendenti a fine anno	Soprav- venuti	Esauriti	Pendenti a fine anno	Soprav- venuti	Esauriti	a fine anno	Soprav- venuti	Esauriti	Pendenti a fine anno
PRIMO GRADO												
Torino	3.369	4.118	3.977	33.213	30.769	43.838	13.089	12.050	28.395	185	76	297
Milano	4.211	5.778	2.890	47.870	38.946	65.823	20.388	18.365	45.995	125	99	164
Brescia	935	909	568	10.395	8.357	11.325	6.208	4.917	14.320	18	15	7
Trento	302	294	139	4.026	3.970	3.502	2.425	2.111	4.100	34	30	27
Venezia	1.747	2.072	1.153	21.110	20.261	22.451	11.333	9.236	24.759	13	36	27
Trieste	778	859	321	5.731	5.664	5.887	3.357	3.194	5.852	28	30	27
Genova	893	1.054	687	14.103	12.282	17.950	7.259	6.824	17.527	21	16	30
Bologna	1.599	1.726	1.662	19.423	18.133	19.350	11.471	9.781	21.044	121	39	173
Firenze	1.304	1.763	949	23.344	20.501	23.790	11.126	9.288	24.807	87	35	224
Perugia	374	458	360	5.477	4.861	6.038	1.918	3.319	4.680	16	2	32
Ancona	297	378	607	10.335	6.604	14.262	2.892	6.010	12.085	20	12	50
Roma	2.369	2.899	4.356	57.753	39.959	81.303	21.245	23.090	70.874	2.134	2.185	863
L'Aquila	408	646	1.171	10.807	7.817	14.519	3.577	4.735	12.836	20	11	31
Campobasso (sez.)	159	225	394	4.207	3.329	4.839	543	1.703	2.192	8	6	10
Napoli	1.136	1.551	2.513	74.216	51.192	107.475	13.584	21.757	40.773	509	291	382
Salerno (sez.)	228	432	752	11.165	8.146	17.599	3.384	9.644	8.598	8	12	1
Bari	1.346	1.590	1.903	23.024	16.018	29.942	5.114	7.762	16.167	72	36	108
Lecce	547	692	1.701	21.550	13.524	28.060	3.631	7.025	14.051	86	37	83
Potenza	116	141	246	5.673	3.650	8.203	877	3.242	5.165	9	11	11
Catanzaro	247	490	876	12.784	7.292	23.550	2.719	3.749	14.939	14	11	16
Reggio di Calabria (sez.) ..	32	69	79	3.405	1.518	7.911	843	1.300	5.378	1	2	4
Palermo	162	248	397	13.986	8.727	24.351	4.595	7.785	17.499	48	37	87
Messina	121	205	677	7.305	5.285	8.288	2.676	2.194	12.382	7	3	7
Caltanissetta	81	121	223	4.968	4.059	5.771	724	1.225	3.096	7	17	13
Catania	406	543	1.452	11.914	9.452	20.311	4.860	5.513	17.486	25	22	22
Cagliari	237	309	715	12.745	8.253	19.068	3.779	8.075	13.251	7	2	34
ITALIA	23.339	29.550	30.626	470.669	358.569	635.406	163.417	193.892	458.251	3.423	3.073	2.730

GRADO DI APPELLO												
Torino	---	---	---	26	22	47	976	966	798	1.501	2.698	1.730
Milano	---	---	---	17	18	14	1.963	1.877	1.515	3.024	3.253	4.622
Brescia	---	---	---	2	---	---	657	609	663	739	794	1.264
Trento	---	---	---	2	3	3	302	272	387	274	322	318
Venezia	---	---	---	10	5	16	1.012	980	1.249	1.105	1.254	1.597
Trieste	---	---	---	2	---	---	454	356	272	415	480	485
Genova	---	---	---	12	10	14	885	662	1.589	989	1.039	1.697
Bologna	---	---	---	10	16	30	1.393	1.369	1.094	1.380	1.629	3.385
Firenze	---	---	---	6	14	28	1.210	1.243	744	1.520	1.588	1.509
Perugia	---	---	---	1	3	4	547	401	680	460	494	546
Ancona	---	---	---	3	2	6	344	274	579	604	868	936
Roma	---	---	---	68	62	149	2.756	2.073	4.841	5.680	4.464	15.099
L'Aquila	---	---	---	---	2	9	647	627	736	987	982	708
Campobasso (sez.)	---	---	---	4	1	4	305	126	325	448	441	446
Napoli	---	---	---	44	28	75	3.455	2.523	3.316	3.903	4.176	10.302
Salerno (sez.)	---	---	---	3	6	21	390	369	370	628	465	922
Bari	---	---	---	31	23	95	861	734	1.094	732	1.452	929
Lecce	---	---	---	18	15	39	687	553	953	909	1.422	1.159
Potenza	---	---	---	1	---	10	265	223	296	456	484	342
Catanzaro	---	---	---	6	5	22	463	331	791	565	562	1.190
Reggio di Calabria (sez.) ..	---	---	---	---	---	1	159	122	257	387	218	1.165
Palermo	---	---	---	20	8	37	771	634	1.071	1.624	1.409	1.227
Messina	---	---	---	4	2	19	582	299	651	1.127	903	1.814
Caltanissetta	---	---	---	2	2	6	366	242	581	264	374	137
Catania	---	---	---	10	---	28	851	769	1.103	1.072	1.144	2.721
Cagliari	---	---	---	1	2	20	697	689	770	1.804	1.659	3.256
ITALIA	---	---	---	363	249	719	22.978	19.323	26.725	32.297	34.574	59.526

(a) I dati si riferiscono agli uffici aventi sede nei comuni con popolazione superiore ai 5.000 abitanti. Presso gli uffici di conciliazione non vengono trattate cause in grado di appello.

Tav. 148 — Corte di cassazione - Movimento dei procedimenti secondo i distretti di Corte di appello in cui furono emesse le sentenze impugnate e in cui sorsero le questioni di competenza e di giurisdizione

DISTRETTI DI CORTE DI APPELLO	PROCEDIMENTI PER IMPUGNAZIONE DI SENTENZE			PROCEDIMENTI PER REGOLAMENTO DI COMPETENZA			PROCEDIMENTI PER CONFLITTI DI GIURISDIZIONE		
	Soprav- venuti	Esauriti	Pendenti a fine anno	Soprav- venuti	Esauriti	Pendenti a fine anno	Soprav- venuti	Esauriti	Pendenti a fine anno
Torino	361	323	903	24	18	38	25	8	35
Milano	835	704	2.398	27	37	47	26	22	32
Brescia	193	159	519	12	12	14	3	2	5
Trento	111	87	293	1	2	4	—	—	4
Venezia	463	237	984	16	17	3	25	3	54
Trieste	191	180	491	6	3	22	8	1	9
Genova	258	243	710	15	11	16	55	9	71
Bologna	408	233	946	14	18	22	19	3	33
Firenze	338	254	944	29	13	37	25	8	34
Perugia	71	56	197	3	4	1	8	2	1
Ancona	129	63	230	2	1	6	5	1	12
Roma	1.123	870	2.733	31	49	57	405	61	480
L'Aquila	173	88	409	10	8	7	11	2	19
Campobasso (sez.)	36	13	72	—	—	—	—	—	2
Napoli	591	502	1.435	24	37	27	59	15	114
Salerno (sez.)	66	21	246	4	7	5	10	2	10
Bari	336	150	762	29	15	33	13	1	33
Lecce	152	86	444	13	14	19	10	1	23
Potenza	93	66	292	10	3	13	2	—	2
Catanzaro	109	89	326	16	26	19	9	—	19
Reggio di Calabria (sez.)	34	33	70	4	3	3	1	6	8
Palermo	267	157	664	5	31	2	13	11	55
Messina	156	136	466	2	8	5	4	1	5
Caltanissetta	83	41	165	4	4	2	2	—	50
Catania	234	161	580	10	15	13	18	15	33
Cagliari	118	80	269	6	1	9	1	—	5
ITALIA	6.860	5.072	17.560	317	360	426	763	174	1.174

Tav. 150 — Procedimenti di separazione personale dei coniugi

DISTRETTI DI CORTE DI APPELLO	DOMANDE A CARICO (a)			DOMANDE ESAURITE NELL'ANNO										
	Pen- denti all'inizio del l'anno	Pre- sen- tate nel l'anno	Totale	Rito consensuale					Rito contenzioso (a)					Totale
				con- cilia- zione	archi- via- zione	omo- loga- zione	non omo- loga- zione	Totale	con- cilia- zione	cancel- lazione dal ruolo ed altri motivi	acco- gli- mento	rigetto, dichia- zione di incom- petenza	Totale	
Torino	2.671	4.270	6.941	20	325	2.502	3	2.848	20	864	281	13	1.180	4.028
Milano	2.010	5.286	7.296	16	553	2.998	5	3.572	10	863	299	32	1.204	4.776
Brescia	730	1.159	1.889	1	148	606	1	756	3	108	55	3	171	927
Trento	133	447	590	6	24	267	—	297	1	63	27	6	97	394
Venezia	1.463	2.030	3.493	7	262	932	20	1.221	2	262	112	15	391	1.612
Trieste	535	1.067	1.602	6	72	626	2	706	4	135	84	7	230	936
Genova	1.128	2.293	3.421	5	203	1.293	1	1.900	6	595	80	16	697	2.197
Bologna	1.410	2.871	4.281	6	258	1.555	5	1.824	6	403	156	18	583	2.407
Firenze	1.503	2.190	3.693	16	156	1.004	1	1.177	8	310	123	21	462	1.639
Perugia	207	285	492	1	36	145	—	182	1	99	19	2	81	263
Ancona	334	367	701	1	12	148	1	162	—	52	10	5	67	229
Roma	4.447	4.850	9.297	111	758	2.681	2	3.532	10	513	213	39	775	4.327
L'Aquila	300	443	743	3	28	145	2	180	4	106	41	8	159	339
Campobasso (sez.)	45	41	86	—	—	—	—	2	—	13	—	—	14	16
Napoli	1.600	1.432	3.032	—	166	622	—	788	—	286	155	34	475	1.263
Salerno (sez.)	319	252	571	—	24	118	1	143	—	49	25	3	77	220
Bari	912	870	1.782	—	62	286	2	350	3	346	49	13	431	761
Lecce	1.003	777	1.780	2	37	187	4	230	4	215	35	10	264	494
Potenza	151	153	304	3	22	99	—	64	2	26	14	3	45	109
Catanzaro	818	325	1.143	1	15	61	1	78	3	113	28	3	147	225
Reggio di Calabria (sez.)	341	140	481	—	4	28	—	32	4	20	2	—	26	58
Palermo	1.184	864	2.048	3	28	187	2	220	2	289	75	10	376	596
Messina	616	341	957	1	24	110	1	136	3	41	27	3	74	210
Caltanissetta	100	111	211	—	—	—	—	—	—	9	12	4	25	25
Catania	1.093	1.007	2.100	1	95	339	1	436	4	353	92	14	463	899
Cagliari	629	464	1.093	1	16	210	3	230	3	74	26	2	105	335
ITALIA	25.692	34.335	60.027	211	3.328	17.091	56	20.686	103	6.167	2.041	288	8.869	29.285

* Compreso il grado di appello.

Tav. 151 — Procedimenti di scioglimento e cessazione degli effetti civili del matrimonio (*)

Tav. 149 — Movimento dei procedimenti in materia di lavoro e di previdenza e assistenza obbligatorie

DISTRETTI DI CORTE DI APPELLO	PRIMO GRADO						GRADO DI APPELLO					
	Sopravvenuti		Esauriti		Pendenti a fine anno		Sopravvenuti		Esauriti		Pendenti a fine anno	
	Lavoro	Previdenza e assistenza	Lavoro	Previdenza e assistenza	Lavoro	Previdenza e assistenza	Lavoro	Previdenza e assistenza	Lavoro	Previdenza e assistenza	Lavoro	Previdenza e assistenza
Torino	5.210	2.937	5.800	2.853	2.221	1.733	322	395	1.064	546	154	162
Milano	13.602	11.631	12.991	1.564	5.471	1.149	823	361	1.057	536	551	219
Brescia	1.647	1.302	1.523	1.105	636	736	180	222	221	246	182	110
Trento	767	301	801	263	203	130	73	75	68	68	20	12
Venezia	4.472	1.394	3.800	1.415	1.925	820	353	175	393	207	57	43
Trieste	1.065	766	988	672	381	439	100	143	116	128	38	32
Genova	2.425	1.567	2.971	1.396	1.273	921	296	343	329	246	213	260
Bologna	2.644	3.277	2.692	3.363	952	1.567	330	777	369	962	267	862
Firenze	3.962	4.102	3.515	3.961	1.833	2.117	476	499	614	630	309	182
Perugia	854	2.112	896	2.520	821	2.445	182	478	110	455	121	383
Ancona	1.057	5.350	846	4.992	894	6.738	82	407	76	569	56	381
Roma	14.197	11.488	14.049	9.539	21.238	14.068	1.674	2.381	1.995	1.340	3.898	5.129
L'Aquila	1.318	5.472	1.049	5.011	1.196	6.922	171	786	143	848	98	239
Campobasso (sez.)	237	2.691	246	3.181	114	2.535	16	628	17	443	4	534
Napoli	13.964	25.459	14.599	23.344	10.640	26.037	871	3.752	1.378	2.739	1.151	5.933
Salerno (sez.)	1.551	4.504	1.617	8.303	1.454	4.974	111	415	122	273	63	416
Bari	6.836	5.305	6.036	4.746	4.960	6.599	359	214	515	727	217	117
Lecce	5.045	7.956	4.334	7.135	4.391	12.521	150	743	199	1.142	359	182
Potenza	561	3.704	724	6.033	403	3.796	72	390	69	393	28	162
Catanzaro	1.940	6.473	1.365	4.165	2.143	7.564	98	374	100	255	80	222
Reggio di Calabria (sez.)	575	1.738	378	1.374	1.102	2.158	53	414	32	211	72	863
Palermo	2.136	5.432	2.136	5.511	2.528	6.870	500	1.038	348	809	216	392
Messina	610	4.509	541	3.899	570	2.893	127	1.013	98	614	152	893
Caltanissetta	885	2.617	768	2.729	386	3.251	29	359	26	400	7	124
Catania	2.395	3.296	2.012	2.775	1.953	3.977	255	321	284	432	370	511
Cagliari	1.390	7.266	2.226	8.323	1.703	8.821	133	2.005	168	1.780	68	3.026
ITALIA	91.365	122.651	86.803	117.755	71.381	134.018	7.836	18.703	9.902	17.039	8.802	21.343

DISTRETTI DI CORTE DI APPELLO	SOPRA- VENUTI	FASE PRESIDENZIALE (a)				FASE ORDINARIA (b)						Esau- riti per cancel- lazione dal ruolo, rigetto ed altri motivi		
		Con- cilia- zione	Cancel- lazione dal ruolo ed altri motivi	No- mina del Giudice Istruttore	Totale	- Esauriti		Secondo il tipo di sentenza			Secondo i motivi dello scioglimento			
						Totale	di scioglimento (c)	di cessazione degli effetti civili (d)	Separazione				Altri (e)	
									giudiziale	di fatto	consensuale			
Torino	1.436	2	44	1.368	1.414	1.079	80	999	108	441	507	23	37	
Milano	1.944	1	138	1.659	1.798	1.453	138	1.315	124	725	553	51	95	
Brescia	366	—	16	249	265	237	18	219	22	130	78	7	12	
Trento	200	—	3	165	168	160	31	129	13	65	57	27	13	
Venezia	663	—	38	460	518	495	85	410	32	261	166	36	34	
Trieste	440	—	41	406	447	409	70	339	34	189	163	23	27	
Genova	944	8	49	713	770	739	116	623	63	345	318	15	42	
Bologna	971	—	50	917	967	748	42	706	68	344	319	17	57	
Firenze	705	—	50	689	739	648	83	565	52	324	238	34	49	
Perugia	85	—	13	62	75	90	6	84	10	50	28	2	13	
Ancona	116	—	2	94	96	97	14	83	7	50	35	7	9	
Roma	1.882	—	160	1.568	1.728	1.216	165	1.051	72	766	337	41	126	
L'Aquila	217	—	10	186	196	198	16	182	18	138	35	7	19	
Campobasso (sez.)	37	—	1	28	40	21	1	20	2	16	2	1	2	
Napoli	1.117	—	73	959	1.052	853	107	746	52	680	90	31	89	
Salerno (sez.)	206	—	16	173	189	134	16	118	17	93	17	7	17	
Bari	393	—	21	366	387	334	32	302	43	244	76	11	45	
Lecce	218													

Tav. 152 — Decreti di ingiunzione - Convalide di sfratto - Sequestri - Pignoramenti mobiliari

DISTRETTI DI CORTE DI APPELLO	DECRETI DI INGIUNZIONE				CONVALIDE DI SFRAFFO			SEQUESTRI (a)					PIGNORAMENTI MOBILIARI	
	Uffici di conciliazione	Procure	Tribunali	Totale	Uffici di conciliazione	Procure	Totale	Giudiziari		Conservativi		Totale	N	Ammontare in milioni di lire (b)
								Procure	Tribunali	Procure	Tribunali			
Torino	17.279	18.126	3.438	38.843	37	1.725	1.762	46	130	134	366	676	15.564	18.976,0
Milano	78.575	49.856	14.173	142.604	9	2.745	2.754	326	221	36	338	941	27.777	35.279,5
Brescia	3.971	4.156	2.163	10.290	2	527	529	9	76	43	199	327	5.919	6.780,5
Trento	869	1.517	465	2.851	1	136	137	7	21	57	127	212	1.407	1.655,0
Venezia	9.590	9.392	3.629	22.611	21	916	937	33	155	142	419	749	12.291	17.277,2
Trieste	9.810	7.153	850	17.793	17	531	548	3	25	62	174	264	3.216	4.330,3
Genova	9.855	11.564	1.478	22.897	9	883	892	13	78	69	269	429	8.671	9.972,7
Bologna	11.696	7.184	3.333	22.213	13	1.133	1.206	6	79	92	326	563	9.827	12.839,3
Firenze	8.962	10.799	3.832	23.600	17	1.614	1.631	17	61	132	344	554	16.451	19.411,2
Perugia	2.150	1.752	547	4.429	—	167	167	2	9	40	22	73	1.908	1.845,5
Ancona	841	3.110	985	4.934	3	165	169	11	17	63	116	207	2.704	2.800,9
Roma	48.609	26.055	5.765	80.429	10	4.348	4.358	103	84	132	385	596	35.047	40.957,5
L'Aquila	1.698	2.105	940	4.744	3	312	315	20	30	38	87	178	3.336	2.227,9
Campobasso (sez.)	352	219	69	640	—	22	22	1	2	3	8	16	672	442,1
Napoli	7.383	7.712	2.758	18.053	48	2.487	2.535	112	239	93	378	812	15.869	9.886,3
Salerno (sez.)	2.025	1.743	729	4.505	5	67	72	11	46	18	71	146	2.711	1.229,0
Bari	4.129	4.198	1.333	9.637	20	919	939	21	59	96	232	308	7.552	3.492,1
Lecce	3.226	2.949	837	7.012	14	720	734	36	73	124	189	422	5.249	4.473,4
Potenza	703	498	218	1.419	6	89	105	12	10	15	47	815	815	394,6
Catanzaro	2.120	1.757	615	4.492	21	219	240	35	27	19	33	114	3.793	1.863,9
Reggio di Calabria (sez.)	1.630	1.090	227	2.947	—	127	127	3	10	2	8	23	877	303,9
Palermo	722	5.087	1.783	7.592	6	1.358	1.364	262	48	172	383	10.438	5.415,0	
Messina	1.353	1.175	492	3.020	3	253	256	9	36	10	48	103	2.186	1.666,4
Caltanissetta	892	1.046	246	2.184	18	230	268	2	15	19	48	84	1.102	923,7
Catania	1.769	6.155	1.690	9.614	26	608	634	47	114	78	176	489	8.638	4.575,0
Cagliari	1.871	2.219	798	4.888	2	552	554	23	37	143	183	229	5.064	2.591,5
ITALIA	234.297	188.630	53.395	476.322	312	22.763	23.075	1.172	1.899	1.951	4.375	9.197	213.064	189.802,6

(a) Art. 672 c.p.c. — (b) Al netto dell'indennità di mora e delle spese.

Tav. 153 — Nullità di matrimonio, dichiarazioni di efficacia di sentenze straniere ed altri provvedimenti in materia di matrimonio

DISTRETTI DI CORTE DI APPELLO	DICHIARAZIONI DI EFFICACIA DI SENTENZE STRANIERE (a)		PROVVEDIMENTI EMESI IN ATTUAZIONE DELLA LEGGE 37-5-1929 N. 5-17 (a)				DISPENSA MATRIMONIALE DA IMPEDIMENTI					AUTORIZZAZIONE A CONTRARRE MATRIMONIO (c)		
	di divorzio	di annullamento	Ordinanze		altri provvedimenti	Totale	di paternità (b)	di maternità (b)	per altro ved. vile (b)	di età		in caso di negato consenso	per procura	Totale
			di annullamento	di dispensa						del uomo (c)	della donna (c)			
Torino	25	—	73	16	1	110	3	1	104	—	2	3	—	5
Milano	16	—	37	10	—	167	—	9	155	1	8	8	2	10
Brescia	14	1	—	—	—	16	—	2	13	—	—	8	—	8
Trento	12	1	4	4	—	16	1	—	15	—	—	—	—	16
Venezia	7	—	8	8	7	18	—	1	17	—	1	2	2	4
Trieste	8	—	12	1	—	31	—	5	28	—	—	5	—	5
Genova	15	—	32	2	—	112	1	4	106	—	1	1	—	112
Bologna	1	—	35	4	—	51	1	—	50	—	—	2	—	52
Firenze	2	—	22	1	6	60	—	6	52	—	2	—	—	56
Perugia	1	5	16	6	—	22	—	1	21	—	—	—	—	22
Ancona	—	—	2	5	1	4	—	4	—	—	—	—	—	4
Roma	20	—	105	13	—	206	1	12	189	—	4	3	1	207
L'Aquila	9	—	25	6	—	35	1	—	34	—	2	—	—	36
Campobasso (sez.)	1	—	2	2	—	3	—	—	3	—	—	—	—	3
Napoli	10	—	—	20	218	112	—	3	53	3	33	4	—	95
Salerno (sez.)	—	—	—	—	—	9	—	4	5	—	—	2	—	7
Bari	14	—	15	1	—	36	—	1	19	4	17	11	—	37
Lecce	34	—	16	4	—	17	—	—	12	—	—	—	—	17
Potenza	6	—	2	—	—	2	—	—	2	—	—	—	—	4
Catanzaro	7	—	11	5	—	29	—	—	2	—	—	4	—	7
Reggio di Calabria (sez.)	—	—	1	3	—	13	—	3	8	—	21	—	—	32
Palermo	4	1	9	—	—	13	—	7	3	—	—	—	—	17
Messina	3	—	5	—	—	13	—	—	10	—	6	—	—	19
Caltanissetta	6	—	5	—	—	16	—	1	4	—	1	—	—	21
Catania	—	—	19	6	—	98	—	4	44	—	2	—	—	104
Cagliari	7	—	10	8	—	20	—	1	8	—	9	—	—	27
ITALIA	222	8	310	142	230	1.230	23	56	915	15	221	103	9	112

(a) Corti di Appello. — (b) Procure della Repubblica. — (c) Procure Generali della Repubblica.

Tav. 154 — Tutele e curatele (*)

DISTRETTI DI CORTE DI APPELLO	TUTELE APERTE NELL'ANNO					TUTELE CHIUSE NELL'ANNO	CURATELE APERTE NELL'ANNO				CURATELE CHIUSE NELL'ANNO
	Minori		Interdetti		Totale		Minori			Totale	
	per morte di entrambi i genitori	per altre cause	giudiziali	legati			per emancipazione	per altre cause	Inabilitati		
Torino	134	337	350	70	891	1.289	108	7	12	127	792
Milano	190	286	145	45	666	1.554	119	41	11	171	958
Brescia	111	90	80	16	297	724	68	8	6	82	930
Trento	54	68	52	10	164	272	43	7	7	59	271
Venezia	199	152	410	231	992	2.777	196	6	16	218	1.238
Trieste	33	79	75	19	206	451	34	—	1	35	201
Genova	63	60	60	86	269	1.182	52	3	6	61	581
Bologna	36	153	58	28	335	890	238	29	8	275	1.895
Firenze	97	38	102	28	315	724	155	39	21	215	1.094
Perugia	9	17	6	—	32	179	44	—	9	53	401
Ancona	32	12	13	16	73	224	67	—	1	68	350
Roma	117	322	187	13	609	1.890	54	1	10	65	467
L'Aquila	24	20	10	30	74	151	56	9	3	68	282
Campobasso (sez.)	7	17	12	2	38	45	6	—	—	6	37
Napoli	183	164	127	102	576	1.071	32	1	8	41	185
Salerno (sez.)	31	19	47	22	119	83	6	1	—	7	34
Bari	55	44	157	65	321	463	21	4	3	28	291
Lecce	71	60	70	59	260	403	29	9	7	45	314
Potenza	12	5	6	7	30	76	—	—	—	—	—
Catanzaro	28	32	38	9	107	183	5	5	5	15	47
Reggio di Calabria (sez.)	4	2	1	1	8	55	1	1	1	3	20
Palermo	65	68	116	77	326	580	11	13	1	25	135
Messina	22	19	10	7	58	241	2	1	3	6	44
Caltanissetta	10	13	2	6	31	87	2	—	—	2	32
Catania	53	114	50	39	256	415	15	3	4	22	118
Cagliari	53	70	17	29	169	352	22	8	—	30	120
ITALIA	1.753	2.311	2.151	1.007	7.222	16.363	1.388	196	143	1.727	10.935

(*) All'inizio del 1975 erano pendenti 78.922 tutele e 17.830 curatele.

Tav. 155 — Provvedimenti vari in materia di stato delle persone

DISTRETTI DI CORTE DI APPELLO	AFFILIAZIONI		ADO- ZIONI ORDI- NARIE	AFFIDA- MENTI PRE- ADOTTIVI	ADO- ZIONI SPECIALI	PROVVEDIMENTI PER TARDIVE DICHIARAZIONI		PROVVE- DIMENTI PER RETTIFI- CAZIONI DI ATTI DELLO STATO CIVILE	DICHIARAZIONI				PROVVE- DIMENTI CONCER- NENTI LA PATRIA POTESTÀ (b)
	Con- cesse (a)	Omo- logate (b)				di nascita	di morte		di assenza	di morte pre- sunta	di interdi- zione (c)	di inabili- tazione (c)	
Torino	1.084	1.292	1.257	2.425	2.681	5.307	291	8.713	69	782	650	108	5.474
Milano	99	99	77	252	414	551	33	421	1	107	35	16	780
Brescia	146	179	58	355	348	298	24	648	5	32	34	6	1.043
Trento	20	41	22	74	143	109	7	234	3	20	47	5	81
Venezia	24	19	22	51	35	24	1	228	—	8	28	9	167
Trieste	88	65	36	132	154	203	26	486	1	54	92	4	185
Genova	36	40	24	41	40	106	11	217	1	253	37	10	77
Bologna	77	109	36	52	58	64	9	301	1	28	9	5	453
Firenze	37	40	39	137	157	129	35	416	3	22	19	14	133
Perugia	41	42	33	168	192	81	28	321	1	17	57	9	842
Ancona	5	7	9	21	30	20	1	110	—	64	12	2	83
Roma	4	4	12	37	39	92	6	132	6	15	14	3	18
L'Aquila	144	184	112	276	296	397	14	1.046	—	20	37	7	330
Campobasso (sez.)	20	20	30	50	35	100	7	219	3	8	—	1	102
Napoli	4	3	12	10	5	12	—	17	—	1	—	—	50
Salerno (sez.)	139	173	277	124	144	1.588	9	1.856	15	16	83	7	86
Bari	9	10	28	92	85	38	4	83	2	3	12	1	10
Lecce	32	37	81	114	112	249	1	337	24	16	16	5	42
Potenza	28	43	99	84	80	215	14	157	—	7	9	1	390
Catanzaro	2	4	10	15	17	20	—	109	—	7	2	—	10
Reggio di Calabria (sez.) ..	27	42	47	63	64	177	6	245	2	27	8	1	128
Palermo	4	12	14	21	12	50	2	98	—	—	2	—	1
Messina	25	22	43	118	108	143	3	483	—	27	35	—	61
Caltanissetta	8	17	30	22	19	67	21	90	1	12	1	1	17
Catania	7	11	18	20	17	64	4	45	—	3	1	—	25
Cagliari	48	59	76	36	26	359	23	283	—	8	34	1	152
ITALIA	10	10	10	60	51	151	2	131	—	7	26	—	206

(a) Preture. — (b) Tribunali per minorenni. — (c) Tribunali ordinari.

Tav. 156 — Fallimenti dichiarati secondo rami e classi di attività economica, per regione

REGIONI	INDUSTRIE								COMMERCIO E SERVIZI VARI				ALTRE ATTI- VITÀ (a)	TOTALE
	Estrat- tive	Manifatturiere					Altre	Totale	Com- mercio all'in- grosso	Com- mercio al minuto	Altri	Totale		
		Ali- men- tari e affini	Tessili, vesti- rio, abbi- glia- mento, ecc.	Legno	Metall. e mecca- niche	Varie								
Piemonte	—	5	26	11	36	47	20	145	29	98	32	159	10	314
Valle d'Aosta	—	—	—	—	1	—	3	4	1	2	1	4	—	8
Lombardia	4	12	49	22	44	72	113	316	80	164	90	334	20	670
Trentino-Alto Adige	1	1	3	1	4	3	3	16	5	9	7	21	1	38
Bolzano-Bozen	—	1	2	—	2	1	1	7	5	3	4	12	—	19
Trento	1	—	1	1	2	2	2	9	—	6	3	9	1	19
Veneto	—	8	42	18	12	24	34	138	20	63	38	121	7	266
Friuli-Venezia Giulia	1	2	3	8	1	4	7	26	10	23	7	40	2	68
Liguria	3	2	3	4	4	9	22	47	20	70	55	145	5	197
Emilia-Romagna	—	7	28	14	14	14	22	99	29	46	38	113	9	221
Toscana	8	5	87	30	8	35	47	220	26	141	80	247	6	473
Umbria	—	—	3	2	2	3	8	18	4	15	6	25	2	45
Marche	1	5	25	11	4	7	4	57	7	41	12	60	—	117
Lazio	2	13	13	21	9	84	101	243	47	180	87	314	24	581
Abruzzi	—	5	5	2	2	6	10	30	2	18	12	32	—	62
Molise	1	—	—	1	—	—	2	4	—	6	—	6	—	10
Campania	3	6	28	19	7	34	95	192	65	218	93	376	23	591
Puglia	—	3	2	8	2	3	19	37	20	74	25	119	5	161
Basilicata	—	2	—	—	1	—	1	4	—	5	1	6	1	11
Calabria	1	—	1	—	—	2	8	12	10	55	11	76	1	89
Sicilia	1	2	15	16	5	27	50	116	30	248	39	317	10	443
Sardegna	2	1	1	1	2	5	10	22	11	34	11	56	2	80
ITALIA	28	79	334	189	158	379	579	1.746	416	1.510	645	2.571	128	4.945

(a) Trasporti, comunicazioni, credito, gestioni finanziarie, assicurazione.

Tav. 157 — Fallimenti chiusi secondo la qualità e l'attività economica dei falliti, secondo l'ammontare dell'attivo e del passivo, per regione (a)

Ammontare in milioni di lire

REGIONI	DITTE INDIVIDUALI			SOCIETÀ DI FATTO			SOCIETÀ REGOLARI			TOTALE		
	N	Ammontare		N	Ammontare		N	Ammontare		N	Ammontare	
		attivo	passivo		attivo	passivo		attivo	passivo		attivo	passivo
A — INDUSTRIA												
Piemonte	70	2.209,5	5.199,9	27	717,7	2.187,6	42	3.692,9	7.838,9	139	6.620,1	15.226,4
Valle d'Aosta	2	8,5	21,1	—	—	—	—	—	—	2	8,5	21,1
Lombardia	170	5.844,8	11.180,5	48	1.276,4	3.294,1	153	9.069,8	33.178,9	371	14.191,0	47.653,5
Trentino-Alto Adige	12	284,4	669,3	2	78,3	120,3	10	817,8	2.063,2	24	1.180,5	2.852,6
Bolzano-Bozen	8	109,5	249,9	1	41,5	58,5	5	573,4	1.419,3	14	724,2	1.798,2
Trento	4	175,1	419,2	1	36,8	61,8	5	244,4	643,9	10	456,3	1.144,4
Veneto	50	1.179,9	3.645,4	13	219,9	917,0	19	744,0	2.000,6	82	2.143,8	6.563,0
Friuli-Venezia Giulia	14	356,7	863,0	4	56,4	310,0	17	1.428,7	2.738,9	35	1.821,8	3.911,9
Liguria	20	536,8	2.089,3	5	438,9	1.227,2	11	733,4	2.699,9	36	1.701,1	6.016,4
Emilia-Romagna	41	1.115,5	2.691,2	14	364,5	1.022,8	31	3.574,9	6.744,5	86	5.054,9	10.458,5
Toscana	94	1.939,6	5.322,1	50	1.395,5	4.002,3	33	3.303,3	7.676,8	177	6.638,4	17.201,2
Umbria	6	161,2	489,2	2	74,6	286,4	5	92,9	328,3	13	328,7	1.103,9
Marche	43	325,6	1.169,4	18	317,0	1.153,1	9	130,7	578,5	67	775,3	2.901,0
Lazio	47	921,9	5.349,6	19	526,7	1.139,6	178	2.259,6	20.001,8	244	3.708,2	26.491,0
Abruzzi	40	515,8	1.390,2	3	23,6	45,4	13	317,1	974,6	56	856,5	2.410,2
Molise	1	0,1	4,2	—	—	—	—	—	—	1	0,1	4,2
Campania	37	380,3	1.459,3	13	147,6	453,2	30	2.865,7	4.933,1	84	3.394,6	6.845,6
Puglia	38	999,4	2.678,7	17	1.303,0	3.150,1	5	165,9	448,4	60	2.468,3	6.277,2
Basilicata	6	83,8	213,7	2	39,9	148,9	1	—	0,7	9	123,7	363,3
Calabria	8	42,4	257,7	3	28,9	33,7	—	—	—	11	71,3	289,4
Sicilia	54	974,5	3.124,7	15	784,0	1.517,7	15	43,4	480,6	84	1.801,9	5.123,0
Sardegna	11	183,2	1.858,6	2	37,1	154,3	7	67,0	646,5	20	287,3	2.659,4
ITALIA	764	16.043,9	49.874,9	234	7.830,0	21.163,7	583	29.300,1	83.344,2	1.601	53.174,0	164.378,8
B — COMMERCIO E SERVIZI VARI												
Piemonte	135	2.063,1	4.688,1	31	328,9	776,0	9	163,4	1.031,0	175	2.555,4	6.495,1
Valle d'Aosta	4	8,0	45,2	1	15,3	53,7	1	41,7	3.402,3	6	65,0	3.499,2
Lombardia	248	2.379,1	8.661,3	45	686,8	2.207,3	112	1.267,5	7.068,2	405	4.833,4	17.956,8
Trentino-Alto Adige	23	391,8	736,4	1	53,5	51,0	2	2,4	50,7	28	447,7	838,1
Bolzano-Bozen	15	191,5	328,9	1	53,5	51,0	—	—	—	16	245,0	379,3
Trento	8	200,3	407,5	—	—	—	2	2,4	50,7	12	302,7	458,8
Veneto	80	1.630,8	2.512,4	17	174,2	424,0	10	324,5	1.119,8	107	1.499,3	3.856,2
Friuli-Venezia Giulia	31	232,0	398,4	14	143,6	286,2	4	54,2	235,1	49	429,0	1.119,7
Liguria	82	442,5	1.252,3	27	400,0	924,9	14	21,7	295,7	123	864,2	2.452,9
Emilia-Romagna	108	1.316,3	3.449,0	21	319,5	798,0	15	1.423,8	2.680,8	144	3.059,6	6.927,8
Toscana	137	920,2	2.683,6	57	794,2	2.044,4	26	1.929,8	2.063,6	220	2.744,2	6.791,6
Umbria	13	56,0	153,2	2	9,9	31,7	—	—	—	15	89,9	164,9
Marche	33	191,9	804,3	7	179,1	405,0	—	—	—	40	371,0	1.209,3
Lazio	160	1.245,9	4.985,3	66	521,6	1.739,5	170	2.358,9	9.634,4	396	4.126,4	16.379,2
Abruzzi	23	128,6	400,2	5	9,4	48,3	4	0,1	20,0	32	138,1	468,7
Molise	8	36,7	148,4	—	—	—	—	—	—	8	36,7	148,4
Campania	247	1.111,0	4.262,4	65	745,0	1.737,4	44	1.247,4	3.728,7	356	3.103,4	9.728,5
Puglia	126	959,7	3.335,1	41	512,1	1.285,4	4	20,1	153,8	165	1.491,9	4.794,3
Basilicata	12	40,5	139,8	—	—	—	—	—	—	12	40,5	139,8
Calabria	33	136,1	668,6	5	37,2	126,4	2	2,1	15,7	40	175,4	808,7
Sicilia	172	503,3	2.502,2	37	499,9	996,1	20	139,1	641,3	249	1.142,3	4.139,6
Sardegna	41	275,8	1.038,2	14	94,9	260,6	7	195,7	290,6	62	566,4	1.589,4
ITALIA	1.712	13.433,3	42.842,4	476	5.525,1	14.216,1	444	8.792,4	32.449,7	2.632	27.750,8	89.508,2

(a) Esclusi i fallimenti revocati e quelli chiusi per mancanza di massa passiva.

Segue Tav. 157 — Fallimenti chiusi secondo la qualità e l'attività economica dei falliti, l'ammontare dell'attivo e del passivo, per regione

Ammontare in milioni di lire

REGIONI	DITTE INDIVIDUALI			SOCIETÀ DI FATTO			SOCIETÀ REGOLARI			TOTALE		
	N	Ammontare		N	Ammontare		N	Ammontare		N	Ammontare	
		attivo	passivo		attivo	passivo		attivo	passivo		attivo	passivo
C — ALTRE ATTIVITÀ*												
Piemonte	8	54,0	190,7	2	218,2	211,0	4	672,5	1.043,4	14	944,7	1.447,1
Valle d'Aosta	1	4,0	7,7	—	—	—	—	—	—	1	4,0	7,7
Lombardia	6	220,9	494,6	2	87,3	211,2	16	162,9	2.266,4	24	471,1	2.972,2
Trentino-Alto Adige	—	—	—	—	—	—	1	0,2	3,8	1	0,2	3,8
Bolzano-Bozen	—	—	—	—	—	—	1	0,2	3,8	1	0,2	3,8
Trento	—	—	—	—	—	—	—	—	—	—	—	—
Veneto	3	5,5	30,0	1	14,4	32,5	1	1,2	33,8	5	21,1	96,3
Friuli-Venezia Giulia	1	4,4	17,8	—	—	—	—	—	—	1	4,4	17,8
Liguria	6	44,7	94,6	—	—	—	4	57,3	464,6	10	102,0	559,2
Emilia-Romagna	7	91,1	354,8	—	—	—	2	215,5	232,4	9	306,6	587,2
Toscana	1	16,5	49,1	2	25,0	36,6	2	120,7	191,5	5	162,2	277,2
Umbria	2	19,2	29,0	1	0,3	41,7	—	—	—	3	19,3	66,7
Marche	2	9,5	29,2	1	7,6	29,4	—	—	—	3	17,1	58,6
Lazio	1	61,7	84,5	1	0,1	300,1	6	9,7	38,1	8	71,5	442,7
Abruzzi	4	2,7	33,7	1	5,1	30,0	2	0,2	27,8	7	8,0	93,5
Molise	—	—	—	—	—	—	—	—	—	—	—	—
Campania	7	16,4	56,4	3	288,0	1.567,6	2	0,7	50,7	12	305,1	1.674,7
Puglia	10	94,7	321,9	3	6,9	49,4	1	186,3	1.276,1	14	288,1	1.647,4
Basilicata	—	—	—	—	—	—	—	—	—	—	—	—
Calabria	1	0,3	4,9	—	—	—	—	—	—	1	0,3	4,9
Sicilia	4	13,0	52,9	3	19,2	28,3	3	7,5	24,3	10	39,7	105,5
Sardegna	1	7,4	6,5	—	—	—	1	6,9	20,3	2	14,3	26,8
ITALIA	63	865,8	1.856,3	30	671,9	2.597,8	45	1.441,8	5.095,2	130	2.779,5	10.089,3
D — TOTALE												
Piemonte	213	4.326,6	10.078,7	60	1.264,8	3.174,6	53	4.528,8	9.915,3	328	10.120,2	23.168,6
Valle d'Aosta	7	20,5	72,0	1	15,3	53,7	1	41,7	3.402,3	9	77,5	3.528,0
Lombardia	424	6.444,8	20.536,4	95	2.050,5	5.712,6	281	11.093,2	42.333,5	800	19.495,5	68.582,5
Trentino-Alto Adige	37	676,2	1.405,5	3	131,8	171,3	13	829,4	2.117,7	53	1.628,4	3.694,5
Bolzano-Bozen	23	300,8	578,2	2	91,0	89,5	6	573,6	1.423,6	31	969,4	2.091,3
Trento	14	375,4	827,3	1	40,8	81,8	7	245,8	694,1	22	659,0	1.603,2
Veneto	133	2.186,2	5.987,8	31	408,5	1.375,5	30	1.069,7	3.154,2	194	3.664,4	10.515,5
Friuli-Venezia Giulia	46	573,1	1.479,2	18	200,0	596,2	21	1.482,9	2.974,0	85	2.256,0	5.049,4
Liguria	108	1.024,0	3.416,2	32	838,9	2.152,1	29	804,4	3.460,2	169	2.667,3	9.028,5
Emilia-Romagna	156	2.522,9	6.495,0	35	684,0	1.820,8	48	5.214,2	9.657,7	239	8.421,1	17.973,5
Toscana	232	2.876,3	8.254,8	109	2.214,7	6.083,3	61	4.433,8	9.931,9	402	9.544,8	24.270,0
Umbria	21	230,4	647,4	5	84,6	359,8	5	92,9	328,3	31	407,9	1.335,5
Marche	78	527,0	2.002,9	23	93,7	1.587,5	9	130,7	578,5	110	1.161,4	4.168,9
Lazio	208	2.229,5	10.419,4	86	1.048,4	3.199,2	354	4.628,2	29.694,3	648	7.906,1	43.312,9
Abruzzi	67	647,1	1.826,1	9	38,1	123,9	19	317,4	1.022,4	95	1.002,6	2.972,4
Molise	9	36,8	152,6	—	—	—	—	—	—	9	36,8	152,6
Campania	291	1.507,7	5.778,1	61	1.180,6	3.738,2	80	4.114,8	8.712,5	452	6.803,1	18.248,8
Puglia	168	2.053,8	6.355,7	61	1.822,0	4.484,9	19	372,5	1.878,3	239	4.248,3	12.718,9
Basilicata	18	124,3	353,5	2	39,9	148,9	1	—	0,7	21	164,2	503,1
Calabria	42	178,6	929,2	8	66,1	160,1	2	2,1	13,7	52	246,8	1.103,0
Sicilia	230	1.490,8	5.679,8	75	1.303,1	2.542,1	38	190,0	1.146,2	343	2.983,9	9.368,1
Sardegna	53	466,4	2.903,3	16	132,0	414,9	15	269,6	957,4	84	868,0	4.275,6
ITALIA	2.541	30.143,0										

Tav. 158 — Movimento dei procedimenti

DISTRETTI DI CORTE DI APPELLO	ISTRUTTORIA E PRIMO GRADO						GRADO DI APPELLO			
	Preture		Procure	Uffici di istruzione	Sezioni istruttorie	Tribunali	Corti di assise	Tribunali	Corti di appello	Corti di assise di appello
	Istruttoria	Giudizio								
SOPRAVVENUTI										
Torino	158.309	18.857	144.859	131.065	210	9.430	81	2.600	2.215	74
Milano	219.378	31.855	256.744	211.483	257	15.802	109	4.279	3.237	68
Brescia	77.631	10.854	50.615	43.323	39	3.860	17	1.799	900	15
Trento	34.084	4.879	18.853	12.260	56	2.318	14	845	575	15
Venezia	159.272	19.145	97.597	39.699	19	6.900	46	2.773	1.348	60
Trieste	36.385	3.835	29.833	17.554	65	3.423	17	744	528	20
Genova	77.192	10.515	71.048	59.577	121	5.193	21	2.205	872	37
Bologna	132.604	16.130	102.726	82.333	—	7.211	27	3.902	1.566	11
Firenze	186.752	16.348	138.828	120.776	134	5.320	38	2.966	1.425	26
Perugia	30.265	2.674	11.549	7.785	53	1.813	8	677	182	7
Ancona	45.713	4.002	16.665	11.873	38	1.532	11	525	395	17
Roma	210.335	31.947	276.350	250.725	569	16.645	68	6.566	3.806	65
L'Aquila	26.732	3.608	23.096	15.099	25	2.313	15	707	428	23
Campobasso (sez.)	10.605	1.652	3.894	2.701	8	835	3	316	175	2
Napoli	217.233	42.004	163.711	133.628	152	15.137	169	8.281	2.808	181
Salerno (sez.)	46.761	6.596	23.725	19.933	68	2.840	32	1.261	640	23
Bari	88.431	11.235	67.188	69.354	123	6.672	39	1.656	1.154	51
Lecce	78.389	10.502	40.667	31.953	13	4.184	33	1.494	783	39
Potenza	11.782	2.118	6.920	6.245	24	1.532	13	362	261	13
Catanzaro	50.257	9.608	26.230	11.839	40	4.110	66	1.470	1.051	93
Reggio di Calabria (sez.)	10.683	3.085	5.252	3.896	20	678	3	210	139	20
Palermo	69.987	10.447	64.191	44.384	157	3.474	55	1.678	1.287	72
Messina	19.127	4.173	21.184	13.954	21	1.614	23	488	321	29
Caltanissetta	18.747	2.610	9.264	4.942	138	893	19	376	255	12
Catania	70.361	12.276	49.905	41.680	150	4.133	74	1.770	1.078	64
Cagliari	37.129	4.872	30.203	27.394	17	3.854	27	795	713	14
ITALIA	2.124.328	295.827	1.781.117	1.415.881	2.837	131.916	1.028	50.745	28.161	1.051
ESAURITI										
Torino	155.336	15.049	143.925	130.536	198	6.446	97	2.260	1.143	85
Milano	209.786	26.260	261.328	212.442	268	10.753	98	3.942	1.610	132
Brescia	80.653	10.665	50.999	42.849	39	2.597	22	744	607	24
Trento	32.028	4.738	18.568	12.322	52	1.663	11	700	268	13
Venezia	157.206	17.645	97.524	39.746	24	5.473	74	1.888	1.053	34
Trieste	33.565	5.292	28.733	17.536	67	2.948	21	736	483	16
Genova	74.605	10.997	71.099	50.737	124	5.471	59	1.630	412	35
Bologna	125.159	15.937	102.304	84.819	—	6.709	34	3.293	1.239	17
Firenze	179.923	14.362	138.947	120.671	119	3.744	49	2.742	1.200	41
Perugia	28.511	2.659	11.549	7.484	50	1.591	5	470	199	10
Ancona	43.551	3.853	17.262	8.013	39	1.242	17	464	304	17
Roma	184.336	28.407	274.257	274.262	553	10.716	152	5.238	2.017	59
L'Aquila	24.963	3.061	22.704	15.121	22	1.751	16	481	297	15
Campobasso (sez.)	10.329	1.565	3.898	2.677	9	697	5	237	165	12
Napoli	207.817	36.607	165.638	134.079	146	9.400	160	5.094	2.199	133
Salerno (sez.)	44.923	6.171	23.529	40.624	77	2.773	29	1.166	358	34
Bari	84.162	10.360	66.912	70.014	117	5.043	49	1.569	855	60
Lecce	75.702	9.696	39.307	34.323	15	4.827	26	1.374	717	30
Potenza	10.372	1.818	7.061	6.183	26	1.297	11	383	237	31
Catanzaro	45.626	8.873	26.430	12.760	45	3.764	100	1.532	393	70
Reggio di Calabria (sez.)	12.003	2.085	5.099	3.939	18	489	3	206	112	11
Palermo	64.876	10.666	62.820	45.500	206	3.996	75	1.453	712	59
Messina	18.521	2.985	21.334	14.109	14	998	29	496	244	12
Caltanissetta	17.134	2.929	9.208	4.456	136	657	15	229	182	15
Catania	70.305	10.887	48.575	42.205	146	3.488	69	1.394	827	68
Cagliari	33.300	4.598	29.600	27.806	18	3.206	39	878	641	19
ITALIA	2.024.694	268.167	1.748.450	1.465.213	2.828	101.730	1.288	40.619	18.474	1.052

Segue Tav. 158 — Movimento dei procedimenti

DISTRETTI DI CORTE DI APPELLO	ISTRUTTORIA E PRIMO GRADO						GRADO DI APPELLO			
	Preture		Procure	Uffici di istruzione	Sezioni istruttorie	Tribunali	Corti di assise	Tribunali	Corti di appello	Corti di assise di appello
	Istruttoria	Giudizio								
PENDENTI AL 31 DICEMBRE 1975										
Torino	74.115	27.242	18.522	5.900	19	15.918	89	4.353	4.812	109
Milano	117.752	23.914	30.076	6.722	40	22.395	136	3.960	7.068	57
Brescia	34.769	4.407	7.201	3.733	—	5.446	8	3.248	1.017	18
Trento	14.171	945	2.037	499	6	2.917	4	597	352	6
Venezia	50.032	9.103	11.333	2.910	15	10.017	19	2.696	791	40
Trieste	15.279	928	2.741	533	1	1.971	8	347	660	9
Genova	40.852	6.069	6.751	27.088	9	5.631	10	2.054	1.517	62
Bologna	52.973	7.137	10.123	12.572	—	9.221	10	3.488	3.169	—
Firenze	74.075	7.967	8.508	3.572	39	9.070	18	3.110	1.285	14
Perugia	8.865	844	814	1.016	3	1.761	5	926	35	3
Ancona	21.377	1.502	1.532	7.797	5	1.798	—	389	294	11
Roma	246.676	25.246	26.718	55.364	90	27.593	110	5.080	6.036	170
L'Aquila	11.339	1.574	2.294	691	3	4.262	16	714	494	21
Campobasso (sez.)	4.402	370	534	246	—	687	4	266	210	1
Napoli	81.001	27.861	26.272	5.629	14	22.502	231	11.058	3.652	252
Salerno (sez.)	22.516	3.670	3.155	3.929	5	3.098	35	549	1.468	30
Bari	31.279	6.014	6.487	2.804	6	10.757	18	1.793	1.077	57
Lecce	57.635	8.734	7.233	2.062	4	5.376	36	1.418	871	32
Potenza	6.052	821	1.142	811	—	1.874	17	158	88	10
Catanzaro	36.092	4.673	3.927	4.284	6	5.578	57	1.882	1.179	179
Reggio di Calabria (sez.)	7.857	4.954	739	734	6	826	16	115	272	47
Palermo	75.872	7.056	7.978	8.035	46	5.409	37	1.540	1.529	94
Messina	12.336	4.172	1.619	667	9	1.696	21	361	377	28
Caltanissetta	12.514	468	735	823	2	849	23	251	112	9
Catania	26.517	8.594	6.488	2.375	14	6.613	65	2.163	1.014	63
Cagliari	18.862	941	3.527	3.135	6	3.193	27	630	957	11
ITALIA	1.155.190	189.710	218.510	163.471	348	186.418	1.040	52.386	41.229	1.333

Tav. 159 — Movimento dei procedimenti negli Uffici con sede nei capoluoghi dei distretti di Corte di appello

UFFICI DEI CAPOLUOGHI DEI DISTRETTI DI CORTE DI APPELLO	ISTRUTTORIA E PRIMO GRADO						GRADO DI APPELLO			
	Preture		Procure	Uffici di istruzione	Sezioni istruttorie	Tribunali	Corti di assise	Tribunali	Corti di appello	Corti di assise di appello
	Istruttoria	Giudizio								
SOPRAVVENUTI										
Torino	60.361	9.114	104.726	96.412	210	5.967	58	966	2.215	74
Milano	98.073	18.173	167.985	148.282	257	8.709	95	1.661	3.237	68
Brescia	9.237	1.153	22.983	19.513	39	2.013	5	693	900	15
Trento	3.062	532	6.538	3.929	56	1.195	8	224	575	15
Venezia	21.667	2.991	24.192	16.402	19	3.040	15	837	1.367	60
Trieste	9.086	2.071	13.825	8.258	65	2.520	8	289	528	20
Genova	20.775	5.185	36.819	32.175	121	3.451	9	1.107	872	37
Bologna	11.699	3.505	38.769	31.534	—	2.840	10	1.377	1.566	11
Firenze	31.890	2.910	86.967	79.791	134	2.188	13	913	1.425	26
Perugia	6.446	726	7.052	4.844	53	1.319	5	408	182	7
Ancona	6.193	625	8.046	4.703	38	534	—	395	—	17
Roma	127.951	21.113	236.352	217.892	569	13.791	55	5.226	3.806	65
L'Aquila	2.479	315	2.651	1.932	25	765	5	69	428	23
Campobasso (sez.)	2.425	383	1.740	1.053	8	474	3	89	175	2
Napoli	89.714	21.985	139.428	114.830	152	11.679	114	6.486	2.808	181
Salerno (sez.)	11.000	2.121	21.645	18.552	68	2.577	30	1.101	640	25
Bari	15.438	3.298	42.100	35.760	123	4.201	8	745	1.154	51
Lecce	8.642	1.218	11.146	7.673	13	2.178	35	584	783	39
Potenza	2.172	345	1.647	2.430	24	813	13	109	261	13
Catanzaro	4.675	1.023	6.101	1.743	40	1.591	35	203	1.051	93
Reggio di Calabria (sez.)	6.725	1.987	5.252	3.896	20	678	3	210	139	20
Palermo	25.767	3.596	46.061	30.896	157	1.927	30	929	1.287	72
Messina	8.517	2.303	19.417	13.105	21	1.423	25	327	321	29
Caltanissetta	4.211	371	6.784	3.609	138	390	19	109	255	12
Catania	18.010	4.839	31.320	26.639	150	2.488	43	911	1.078	64
Cagliari	10.242	2.342	21.957	15.446	17	2.358	14	320	713	14
TOTALE CAPOLUOGHI	616.437	114.224	1.111.523	941.299	2.517	81.289	661	25.883	18.161	1.051
Altri uffici	1.507.869	181.603	639.594	474.362	—	50.647	369	24.862	—	—
IN COMPLESSO	2.124.326	295.827	1.751.117	1.415.661	2.517	131.916	1.030	50.745	28.161	1.051

Segue Tav. 159 — Movimento dei procedimenti negli Uffici con sede nei capoluoghi dei distretti di Corte di appello

UFFICI DEI CAPOLUOGHI DEI DISTRETTI DI CORTE DI APPELLO	ISTRUTTORIA E PRIMO GRADO						GRADO DI APPELLO			
	Preture		Procure	Uffici di istruzione	Sezioni istruttorie	Tribunali	Corti di assise	Tribunali	Corti di appello	Corti di assise di appello
	Istruttoria	Giudizio								
ESAURITI										
Torino	62.093	5.794	104.207	96.492	198	3.997	62	1.231	1.143	85
Milano	93.525	13.771	171.538	148.420	268	6.000	74	1.592	1.610	132
Brescia	9.914	927	22.704	19.238	39	1.702	4	295	607	24
Trento	2.961	480	1.334	3.984	52	863	7	179	268	13
Venezia	21.161	3.020	24.274	16.534	24	2.672	29	539	1.086	34
Trieste	7.103	2.025	13.608	8.220	67	2.317	13	394	483	16
Genova	20.182	5.964	36.949	24.033	124	4.263	49	662	412	35
Bologna	12.041	4.151	38.096	31.484	—	3.906	9	1.043	1.239	17
Firenze	30.982	3.133	87.452	79.699	119	1.583	16	892	1.200	41
Perugia	6.161	690	3.223	4.679	50	1.158	1	249	199	10
Ancona	5.894	544	8.540	4.955	39	307	—	—	304	17
Roma	111.295	18.959	234.391	241.231	553	9.033	152	3.980	2.017	59
L'Aquila	2.205	302	2.498	1.904	22	668	13	48	297	15
Campobasso (sez.)	2.286	357	1.735	1.063	9	422	5	85	165	12
Napoli	87.668	19.176	141.492	114.918	146	7.221	100	3.732	2.199	133
Salerno (sez.)	12.295	2.236	21.485	39.264	77	2.523	29	574	358	34
Bari	16.061	2.580	41.821	36.204	117	3.304	18	762	855	60
Lecce	8.796	834	2.076	9.595	15	1.700	24	579	717	30
Potenza	1.927	390	1.846	2.316	26	770	11	113	237	31
Catanzaro	5.173	774	6.251	1.841	43	1.815	47	323	393	70
Reggio di Calabria (sez.)	7.672	1.204	5.039	3.939	18	489	3	206	112	11
Palermo	22.471	4.133	4.873	32.140	206	2.438	44	763	712	59
Messina	8.399	1.328	2.240	13.236	14	837	29	365	244	12
Caltanissetta	3.962	689	6.717	3.136	136	414	15	182	182	15
Catania	17.863	3.308	30.093	26.737	146	2.269	47	806	827	68
Cagliari	9.888	2.068	21.524	15.876	18	2.182	28	303	641	19
TOTALE CAPOLUOGHI	889.848	99.037	1.036.988	976.678	2.528	64.885	800	30.156	18.474	1.052
Altri uffici	1.434.846	169.130	712.462	478.535	—	36.884	456	20.463	—	—
IN COMPLESSO	2.024.694	268.167	1.749.450	1.455.213	2.528	101.730	1.256	40.619	18.474	1.052

PENDENTI AL 31 DICEMBRE 1975

Torino	23.887	25.237	11.902	3.076	19	8.339	72	1.705	4.812	109
Milano	60.929	17.104	42.315	4.183	40	10.388	126	1.533	7.068	57
Brescia	4.326	394	2.927	1.858	—	1.626	2	1.249	1.017	18
Trento	1.876	136	9.743	142	6	1.088	5	313	352	6
Venezia	6.290	923	2.655	574	15	4.178	11	709	791	40
Trieste	6.742	909	1.024	329	1	1.205	5	101	660	9
Genova	12.688	4.430	4.195	24.162	9	3.266	2	847	1.517	62
Bologna	5.296	491	5.955	1.816	—	2.878	2	1.097	3.169	—
Firenze	12.037	777	3.148	1.133	39	3.906	11	1.285	1.285	14
Perugia	4.013	198	2.418	646	3	1.228	4	629	35	3
Ancona	5.737	320	600	7.042	5	608	—	—	294	11
Roma	198.086	20.403	22.944	53.772	90	22.647	99	3.679	6.036	170
L'Aquila	2.595	84	673	84	3	732	3	80	494	21
Campobasso (sez.)	985	80	261	71	—	340	—	—	210	1
Napoli	17.924	17.972	18.001	4.394	14	17.573	171	9.591	3.652	252
Salerno (sez.)	6.730	466	2.768	3.741	5	2.885	35	475	1.468	30
Bari	4.775	3.897	3.305	1.236	6	5.824	2	927	1.077	57
Lecce	3.636	943	21.039	443	4	2.191	56	237	871	32
Potenza	2.148	65	455	337	—	641	17	44	88	10
Catanzaro	3.826	424	1.285	296	6	972	34	68	1.882	179
Reggio di Calabria (sez.)	5.643	4.487	7							

Tav. 160 — Delitti e persone denunciati per i quali l'Autorità

N. d'ordine	DELITTI	P I E							
		TORINO				VERCELLI			
		Delitti		Persone		Delitti		Persone	
		in totale	di autori ignoti	in totale	minori di anni 18	in totale	di autori ignoti	in totale	minori di anni 18
1 a 47	Contro la persona	3.591	556	3.290	72	959	33	863	7
1 a 10	CONTRO LA VITA	425	6	506	8	88	1	93	
1	Strage	3	2	1					
2, 3, 5, 8	Omicidio volontario consumato	52	69	1		2		2	
4	Omicidio volontario tentato	74	2	136	6	3	1	2	
6, 7	Infanticidio per causa di onore								
9, 10	Omicidio preterintenzionale	4	5						
11 a 45	Omicidio colposo	292	2	295	1	83		88	
11	CONTRO L'INCOLUMITÀ E LA LIBERTÀ INDIVIDUALE	2.779	519	2.481	47	683	19	660	7
12 a 14	Percosse	92	16	69	7	28	3	10	
15 a 17	Lesioni personali volontarie	804	171	738	24	187	1	255	7
18 a 22	Lesioni personali colpose	940	109	838	8	288	5	293	
23 a 45	Rissa, abbandono d'incapace, ecc.	88		297	2	17	1	32	
46, 47	Violenza privata, minaccia, ecc.	223		489	6	163	9	70	
48 a 89	INGIURIE E DIFFAMAZIONI	387	31	333	17	188	13	110	
48 a 61	Contro la famiglia, la moralità pubblica e il buon costume	815	13	780	15	136	10	167	17
51	CONTRO LA FAMIGLIA	551	3	515	7	95	5	138	15
52	Violazione obblighi assistenza familiare	174		137	5	69	2	58	
48 a 50	Maltrattamenti in famiglia	341	1	354	2	17		19	
53 a 61	Adulterio, bigamia, ecc.	36	2	24		9	3	61	15
62 a 78	CONTRO LA MORALITÀ PUBBLICA E IL BUON COSTUME	287	10	288	6	41	5	29	2
62	Violenza carnale	46	1	54	3	8	2	4	
63	Atti di libidine violenti	40	1	47	2	6	1	4	
64	Atti osceni	46	7	12	2	16	2	9	
65 a 67	Corruzione di minorenni, ecc.	37	1	24		6		5	
70 a 73	Instigazione, sfruttamento e favor. prostituzione	88		121	1	5		7	2
68, 69	CONTRO LA INTEGRITÀ E LA SANITÀ DELLA STERPE	7		7					
74 a 78									
79 a 89									
90 a 118	Contro il patrimonio	110.525	102.818	9.507	702	5.582	4.625	1.256	125
90 a 93	FURTO	107.208	101.161	7.652	646	5.037	4.464	777	96
90 a 92	Furto semplice	21.968	21.846	150	26	194	118	96	6
93	Furto aggravato	85.240	79.315	7.502	620	4.843	4.346	681	90
94 a 109	RAPINA E DANNI	1.811	1.348	593	41	314	113	202	26
94 a 97	Rapina, estorsione, sequestro di persona	793	536	415	36	86	47	67	9
98 a 109	Danni a cose, animali, terreni, ecc.	1.018	812	178	5	228	66	225	17
110 a 118	TRUFFA ED ALTRE FRODI	1.808	309	1.262	15	231	48	187	3
110	Truffa	794	282	518	15	164	42	135	2
111	Appropriazione indebita	180	7	158	1	23		22	1
112	Ricettazione	466	7	529	14	23		15	
113 a 118	Insolvenze fraudolente, ecc.	66	13	57		21	5	15	
119 a 212	Contro l'economia e la fede pubblica	7.940	811	6.878	26	1.497	215	1.431	1
119 a 134	CONTRO L'ECONOMIA PUBBLICA, L'INDUSTRIA E IL COMMERCIO	6.450	78	6.385	2	1.210	41	1.355	
119	Frode nell'esercizio del commercio	33		32		9	1	6	
120	Vendita sostanze alimentari non genuine	4		4		3		3	
121 a 134	Arbitraria invasione aziende, ecc.	6	1	6		55		242	
	Bancarotta	196		217	1	17	1	15	
	Emissione assegni a vuoto	6.211	77	6.126	1	1.126	39	1.089	
135 a 162	CONTRO L'INCOLUMITÀ PUBBLICA	429	384	46	3	78	73	11	
163 a 212	CONTRO LA FEDE PUBBLICA	1.061	349	447	21	209	101	65	1
163 a 174	Falsità in monete	225	135	170	5	40	33	12	1
175 a 182	Falsità in sigilli	25		11	4	7	1	3	
183 a 212	Falsità in atti e persone	811	214	266	12	162	67	50	
213 a 373	Contro lo Stato, le altre istituzioni sociali e l'ordine pubblico	1.764	83	1.677	45	223	7	279	44
213 a 276	CONTRO LA PERSONALITÀ DELLO STATO	32		38		4	1	54	41
277 a 318	CONTRO LA PUBBLICA AMMINISTRAZIONE	1.429	78	1.288	17	154	3	165	2
277 a 285	Violenza, resistenza, oltraggio	442	15	342	17	96	1	88	2
286 a 294	Peculato, malversazione, ecc.	24		23		4		3	
295 a 318	Omissione di atti di ufficio, ecc.	963	63	903	5	54	2	63	
319 a 354	CONTRO L'AMMINISTRAZIONE DELLA GIUSTIZIA	276	5	205	11	84	3	67	1
355 a 366	CONTRO IL SENTIMENTO RELIGIOSO, ECC.	5		59	15				
367 a 373	CONTRO L'ORDINE PUBBLICO	22		107	2	1		3	
	Altri delitti	1.033	232	751	16	112	17	72	1
	TOTALE	125.668	104.513	22.883	676	8.509	4.507	4.068	195

giudiziarla ha iniziato l'azione penale, per provincia e regione

N. d'ordine	MONTE																N. d'ordine
	NOVARA				CUNEO				ASTI				ALESSANDRIA				
	Delitti		Persone		Delitti		Persone		Delitti		Persone		Delitti		Persone		
	in totale	di autori ignoti	in totale	minori di anni 18	in totale	di autori ignoti	in totale	minori di anni 18	in totale	di autori ignoti	in totale	minori di anni 18	in totale	di autori ignoti	in totale	minori di anni 18	
1 a 47	1.109	78	967	11	1.448	105	1.446	27	183	16	211	7	1.941	243	1.791	11	1 a 47
1 a 10	101	2	130		102	1	131	1	39	2	43		76	2	75	1	1 a 10
1																	1
2, 3, 5, 8	4	1	23		6		7		2		7		1		1		2, 3, 5, 8
4	3	1	2		4	1	7		1	1			1		1		4
6, 7	1		1		3		4										6, 7
9, 10	93		104		88		112	1	36	1	36		73	2	72	1	9, 10
11 a 45	745	59	681	9	1.189	95	1.194	26	125	13	161	7	1.748	225	1.623	9	11 a 45
11	54		33	1	30	6	23		2		2		25		13	1	11
12 a 14	218	11	280	5	262	28	263	1	29		36	5	178	21	173	3	12 a 14
15 a 17	193	14	171	2	712	36	709	7	52	11	47		1.352	151	1.233	5	15 a 17
18 a 22	15		68		17	1	62		12		55		51	1	134		18 a 22
23 a 45	265	34	107	1	168	24	137	17	30	2	21	2	142	52	70		23 a 45
46, 47	263	17	176	2	157	9	121		19	1	7		117	16	93	1	46, 47
48 a 89	187	6	238	17	152	11	155	3	76		131	18	115	5	102	5	48 a 89
48 a 61	130		183	15	94		90	2	33		26		62		59		48 a 61
51	73		66		47		38		11		5		29		25		51
52	44		47		39		44	1	21		21		24		24		52
48 a 50	13		70	15	8		8	1	1				9		10		48 a 50
53 a 61	51	6	41	2	58	11	66	1	42		106	18	53	5	43	5	53 a 61
62 a 78	6	1	5		7	2	3	1	3		61	15	12		11		62 a 78
62	12	3	7	1	2	1	1		3		9		9		9		62
63	13	2	6		16	7	8		4		5		12	2	3	1	63
64	4		4	1	10		13		24		28	2	12	3	12		64
65 a 67	16		19		23	1	40		8		9		8		8		65 a 67
70 a 73	6		14						1								70 a 73
68, 69																	68, 69
74 a 78																	74 a 78
79 a 89																	79 a 89
90 a 118	9.451	8.719	1.064	156	8.014	7.156	1.288	123	3.683	3.440	317	63	9.301	8.044	1.396	104	90 a 118
90 a 93	8.886	8.442	706	141	7.388	6.876	861	119	3.537	3.385	241	50	8.843	7.873	1.101	97	90 a 93
90 a 92	103	33	67	5	178	86	225	39	229	218	6	2	322	277	49	6	90 a 92
93	8.763	8.409	639	136	7.217	6.590	636	73	3.308	3.167	235	57	8.521	7.596	1.052	41	93
94 a 109	303	209	132	11	375	241	148	9	71	50	34	3	183	115	89	5	94 a 109
94 a 97	108	74	77	7	83	49	36	3	17	4	25	3	53	24	38	1	94 a 97
98 a 109	195	135	55	4	292	192	90	6	95	54	46	9	130	90	45	4	98 a 109
110 a 118	282	88	226	4	244	39	279	2	55	5	42	1	275	57	212	2	110 a 118
110	160	53	122	1	137	28	132		19	5	10		139	40	100		

Segue Tav. 160 — Delitti e persone denunciati per i quali l'Autorità

giudiziaria ha iniziato l'azione penale, per provincia e regione

N. d'ordine	DELITTI	Segue PIEMONTE								VALLE D'AOSTA								LOMBARDIA																N. d'ordine								
		TOTALE				DELITTI				PERSONE				TOTALE				DELITTI				PERSONE				VARESE				COMO					SONDRIO				MILANO			
		Delitti		Persone		Delitti		Persone		Delitti		Persone		Delitti		Persone		Delitti		Persone		Delitti		Persone		Delitti		Persone		Delitti		Persone			Delitti		Persone					
		in totale	di autori ignoti	in totale	minori di anni 18	in totale	di autori ignoti	in totale	minori di anni 18	in totale	di autori ignoti	in totale	minori di anni 18	in totale	di autori ignoti	in totale	minori di anni 18	in totale	di autori ignoti	in totale	minori di anni 18	in totale	di autori ignoti	in totale	minori di anni 18	in totale	di autori ignoti	in totale	minori di anni 18	in totale	di autori ignoti	in totale	minori di anni 18									
1 a 47	Contro la persona	9.231	1.031	8.568	135	835	63	781	21	3.063	238	2.902	17	2.399	196	2.300	29	789	44	787	14	10.748	2.266	8.472	189	1 a 47																
1 a 10	Contro la vita	831	14	978	10	22	1	21	---	158	3	182	1	117	8	119	2	8	2	9	---	408	61	458	20	1 a 10																
1	Strage	3	2	1	---	---	---	---	---	---	---	---	---	---	---	---	---	---	---	---	---	---	---	---	---	1																
2, 3, 5, 8	Omicidio volontario consumato	67	1	109	1	2	---	2	---	10	2	11	---	8	2	7	---	---	---	---	---	60	16	86	4	2, 3, 5, 8																
4	Omicidio volontario tentato	85	6	148	6	2	---	1	---	8	1	10	---	13	3	18	2	2	2	---	100	20	132	14	4																	
6, 7	Omicidio preterintenzionale	4	---	---	---	---	---	---	---	---	---	---	---	---	---	---	---	---	---	---	---	---	---	---	---	6, 7																
9, 10	Omicidio colposo	669	5	708	3	18	---	18	---	137	---	159	1	95	2	94	---	6	---	9	---	246	25	238	2	9, 10																
11 a 45	Contro l'INCOLUMITÀ E LA LIBERTÀ INDIVIDUALE	7.269	930	6.750	105	752	57	694	10	2.573	226	2.435	16	2.015	163	1.977	25	711	40	721	12	8.635	2.091	6.888	166	11 a 45																
11	Percosse	231	25	150	9	8	---	3	---	97	2	93	2	68	10	49	1	26	2	17	1	407	46	225	3	11																
12 a 14	Lesioni personali volontarie	1.779	252	1.743	45	151	14	160	5	418	41	471	4	377	41	460	7	108	9	120	5	2.356	854	1.844	51	12 a 14																
15 a 17	Lesioni personali colpose	3.517	328	3.313	22	520	37	497	3	1.694	146	1.650	7	1.236	98	1.239	10	515	26	506	4	3.528	627	3.172	45	15 a 17																
18 a 22	Rissa, abbandono d'incapace, ecc.	200	5	648	3	3	---	7	---	16	---	61	---	16	1	37	---	10	---	1	---	154	7	465	23	18 a 22																
23 a 45	Violenza privata, minaccia, ecc.	1.523	344	894	26	70	3	27	1	348	37	160	3	318	53	192	7	52	2	34	2	2.190	557	984	44	23 a 45																
46, 47	INGIURIE E DIFFAMAZIONI	1.131	87	840	20	61	5	46	2	332	9	285	---	267	25	204	2	70	2	57	2	1.705	114	1.326	3	46, 47																
48 a 89	Contro la famiglia, la moralità pubblica e il buon costume	1.481	45	1.573	75	83	4	84	5	266	31	237	5	247	32	207	1	26	2	26	1	2.075	59	2.030	27	48 a 89																
48 a 61	Contro la famiglia	965	8	1.011	39	58	---	56	---	156	---	154	1	151	---	148	---	19	---	18	---	1.131	8	1.063	4	48 a 61																
51	Violazione obblighi assistenza familiare	403	2	329	5	34	---	28	---	166	---	98	---	69	---	60	---	10	---	9	---	735	1	693	2	51																
52	Maltrattamenti in famiglia	486	1	309	3	17	---	20	---	36	---	41	1	70	---	71	---	5	---	5	---	278	2	275	1	52																
48 a 50	Adulterio, bigamia, ecc.	76	5	173	31	7	---	8	---	---	---	15	---	12	---	17	---	4	---	4	---	118	5	95	1	48 a 50																
53 a 61	Contro la MORALITÀ PUBBLICA E IL BUON COSTUME	502	37	541	38	25	4	28	5	110	31	83	4	93	32	58	1	7	2	8	1	923	51	907	22	53 a 61																
62	Violenza carnale	82	6	138	19	5	---	4	---	9	---	10	---	11	2	13	1	---	---	---	---	71	10	97	8	62																
63	Atti di libidine violenti	72	6	70	8	5	1	4	---	11	1	11	---	20	8	10	---	2	---	5	---	52	6	45	11	63																
64	Atti osceni	107	20	43	3	7	---	5	---	47	28	15	---	33	9	18	---	3	2	2	---	102	17	76	3	64																
65 a 67	Corruzione di minorenni, ecc.	93	4	86	3	3	---	---	---	16	2	11	---	23	13	5	---	2	---	1	---	570	15	561	---	65 a 67																
70 a 73	Instigazione, sfruttamento e favor. prostituzione	148	1	204	3	5	---	15	5	27	---	36	---	6	---	10	---	---	---	---	---	128	3	128	---	70 a 73																
68, 69	Contro la INTEGRITÀ E LA SANITÀ DELLA STIRPE	14	---	21	---	---	---	---	---	---	---	---	---	3	---	3	---	---	---	---	---	21	---	80	1	68, 69																
74 a 78	Contro il patrimonio	146.538	134.802	14.828	1.273	1.924	1.667	383	49	24.039	22.388	2.245	328	15.674	14.230	1.861	167	3.049	2.432	645	33	177.137	167.566	13.451	2.494	74 a 78																
90 a 118	Furto	140.886	132.201	11.338	1.151	1.758	1.611	241	44	23.135	21.969	1.693	309	14.793	13.835	1.286	144	2.898	2.319	615	31	169.725	164.150	8.857	2.258	90 a 118																
90 a 93	Furto semplice	22.994	22.578	393	84	63	38	24	2	270	133	169	14	320	224	112	15	426	404	24	2	1.879	586	1.012	173	90 a 93																
90 a 92	Furto aggravato	117.892	109.623	10.745	1.067	1.695	1.573	217	42	22.865	21.836	1.524	295	14.473	13.611	1.174	129	2.472	1.915	591	29	167.846	163.164	7.645	2.083	90 a 92																
93	RAPINA E DANNI	3.057	2.075	1.282	95	76	42	43	3	435	278	197	11	442	202	217	18	121	99	15	2	3.865	2.738	1.318	149	93																
94 a 109	Rapina e estorsione, sequestro di persona	1.146	734	680	59	14	5	23	2	125	64	108	10	137	85	106	16	15	12	5	1	1.991	1.611	715	114	94 a 109																
94 a 97	Danni a cose, animali, terreni, ecc.	1.917	1.341	602	36	62	37	20	1	310	214	89	1	305	218	111	2	106	87	10	1	1.574	1.127	603	35	94 a 97																
98 a 109	TRUFFA ED ALTRE FRODI	2.593	326	2.208	27	99	14	99	2	409	141	355	8	439	92	358	5	30	14	15	---	3.847	678	3.478	89	98 a 109																
110 a 118	Truffa	1.411	450	1.017	3	45	8	47	---	237	114	130	---	231	56	195	1	13	7	2	---	1.973	597	1.602	1	110																
110	Appropriazione indebita	330	17	305	3	14	---	14	---	61	2	61	---	52	---	51	---	7	3	5	---	756	15	684	1	110																
111	Ricettazione	681	16	714	20	15	1	20	2	138	16	138	8	110	18	82	4	4	---	1	---	889	21	1.013	87	111																
112	Insovenza fraudolenta, ecc.	171	43	172	1	16	5	18	---	33	9	26	---	46	18	30	---	6	4	1	---	229	45	177	---	112																
113 a 118	Contro l'economia e la fede pubblica	14.542	1.938	12.437	58	601	41	529	---	2.966	437	2.685	6	2.120	512	1.648	2	301	92	250	2	27.561	4.506	22.822	87	113 a 118																
119 a 212	Contro l'ECONOMIA PUBBLICA, L'INDUSTRIA E IL COMMERCIO	11.538	211	11.502	9	512	11	496	---	2.395	41	2.546	---	1.548	105	1.505	1	214	14	242	1	21.938	195	22.002	5	119 a 212																
119	Frode nell'esercizio del commercio	74	1	70	1	2	---	1	---	---	---	---	---	6	---	12	---	---	---	---	---	27	---	21	---	119																
120	Vendita sostanze alimentari non genuine	10	2	7	---	---	---	---	---	---	---	---	---	---	---	---	---	---	---	---	---	4	---	1	---	120																
121 a 134	Arbitraria invasione aziende, ecc.	53	2	276	---	---	---	---	---	6	1	5	---	11	5	1	---	1	---	---	---	27	3	33	---	121 a 134																
---	Bancarotta	252	1	275	1	1	---	12	---	22	---	30	---	44	14	35	---	---	---	---	---	31	2	32	---	---																
---	Emissione assegni a vuoto	11.109	205	10.874	7	498	11	483	---	2.367	40	2.511	---	1.487	86	1.457	1	213	14	242	1	21.849	189	21.915	5	---																
135 a 162	Contro l'INCOLUMITÀ PUBBLICA	912	811	132	16	16	6	7	---	96	80	20	2	154	134	19	---	45	43	3	1	381	320	87	21	135 a 162																
163 a 212	Contro la FEDE PUBBLICA	2.092	916	803	33	79	24	26	---	475	316	119	4	418	273	124	1	42	35	5	---	5.242	3.991	53	61	163 a 212																
163 a 174	Falsità in monete	530	356	280	9	18	9	9	---	268	228	59	3	165	129	39	---	30	29	1	---	1.593	1.411	33	15	163 a 174																
175 a 182	Falsità in sigilli	40	2	19	4	1	---	---</																																		

Segue Tav. 160 — Delitti e persone denunciati per i quali l'Autorità

giudiziaria ha iniziato l'azione penale, per provincia e regione

N. d'ordine	DELITTI	Segue L O M																N. d'ordine									
		BERGAMO				BRESCIA				PAVIA				CREMONA					MANTOVA				TOTALE				
		Delitti		Persone		Delitti		Persone		Delitti		Persone		Delitti		Persone			Delitti		Persone		Delitti		Persone		
		in totale	di autori ignoti	in totale	minori di anni 18	in totale	di autori ignoti	in totale	minori di anni 18	in totale	di autori ignoti	in totale	minori di anni 18	in totale	di autori ignoti	in totale	minori di anni 18		in totale	di autori ignoti	in totale	minori di anni 18	in totale	di autori ignoti	in totale	minori di anni 18	
1 a 47	Contro la persona	1.100	102	1.128	26	2.933	218	2.768	42	2.137	269	1.875	39	792	85	709	7	734	21	735	8	29.695	3.439	21.676	371	1 a 47	
1 a 10	CONTRO LA VITA	172	3	187	1	219	5	241	3	72	3	84	—	80	1	92	1	8	—	7	—	1.242	86	1.379	28	1 a 10	
1	Strage	—	—	—	—	—	—	—	—	—	—	—	—	—	—	—	—	—	—	—	—	—	—	—	—	—	
2, 3, 5, 8	Omicidio volontario consumato	8	—	9	—	6	—	9	—	2	—	3	—	1	—	1	—	2	—	2	—	97	21	128	7	2, 3, 5, 8	
4	Omicidio volontario tentato	3	—	12	—	13	—	17	—	3	—	4	—	—	—	—	—	—	—	—	151	51	200	17	4		
6, 7	Infanticidio per causa di onore	—	—	—	—	—	—	—	—	—	—	—	—	—	—	—	—	—	—	—	—	—	—	—	—	6, 7	
9, 10	Omicidio preterintenzionale	—	—	—	—	—	—	—	—	—	—	—	—	—	—	—	—	—	—	—	—	—	—	—	—	9, 10	
11 a 45	Omicidio colposo	156	—	166	—	198	—	211	—	66	1	76	—	77	1	85	1	4	—	4	—	985	33	1.042	4	11 a 45	
11	CONTRO L'INCOLUMITÀ E LA LIBERTÀ INDIVIDUALE	753	96	764	23	2.350	182	2.253	38	1.880	246	1.655	39	598	78	526	6	566	15	621	8	20.119	3.137	17.040	333	11 a 45	
11	Percosse	54	—	14	—	71	—	48	—	33	—	17	—	22	2	15	—	11	—	9	—	789	82	502	8	11 a 45	
12 a 14	Lesioni personali volontarie	278	—	209	—	454	—	532	—	294	35	320	—	156	6	187	—	87	—	114	—	4.438	1.072	4.277	101	12 a 14	
15 a 17	Lesioni personali colpose	299	—	311	—	1.326	—	99	—	1.392	186	1.243	—	306	55	260	—	409	—	412	—	10.905	1.205	10.263	121	15 a 17	
18 a 22	Rissa, abbandono d'incapace, ecc.	14	—	72	—	12	—	26	—	11	—	25	—	6	—	11	—	7	—	33	—	246	10	773	32	18 a 22	
23 a 45	Violenza privata, minaccia, ecc.	178	—	143	—	293	—	44	—	150	25	49	—	108	15	53	—	84	—	7	—	3.721	768	1.823	71	23 a 45	
46, 47	INGIURIE E DIFFAMAZIONI	175	—	177	—	358	—	31	—	185	20	136	—	114	6	91	—	128	—	6	—	3.334	216	2.657	10	46, 47	
48 a 89	Contro la famiglia, la moralità pubblica e il buon costume	115	2	127	9	160	6	153	7	145	2	166	6	72	2	68	4	61	3	65	—	3.167	139	3.079	60	48 a 89	
48 a 61	CONTRO LA FAMIGLIA	62	—	55	—	91	—	81	—	90	1	82	—	51	—	48	—	46	—	49	—	1.797	9	1.688	7	48 a 61	
51	Violazione obblighi assistenza familiare	28	—	23	—	57	—	52	—	65	—	57	—	34	—	30	—	27	—	25	—	1.131	1	1.047	3	51	
52	Maltrattamenti in famiglia	28	—	29	—	24	—	24	—	23	—	24	—	10	—	11	—	14	—	19	—	493	2	499	2	52	
48 a 50	Adulterio, bigamia, ecc.	6	—	—	—	5	—	5	—	2	—	1	—	7	—	7	—	5	—	5	—	173	6	152	2	48 a 50	
53 a 61	CONTRO LA MORALITÀ PUBBLICA E IL BUON COSTUME	53	2	72	9	67	6	70	7	51	1	56	5	21	2	20	3	15	3	16	—	1.340	130	1.288	52	62 a 78	
62	Violenza carnale	9	—	16	—	15	—	24	—	11	—	17	—	5	—	7	—	2	—	4	—	133	17	188	26	62	
63	Atti di libidine violenti	10	—	13	—	8	—	6	—	4	—	3	—	2	—	1	—	5	—	4	—	114	18	98	17	63	
64	Atti osceni	11	—	8	—	16	—	13	—	23	—	28	—	7	—	6	—	5	—	3	—	247	60	169	6	64	
65 a 67	Corruzione di minorenni, ecc.	6	—	12	—	11	—	9	—	10	—	5	—	4	—	5	—	1	—	1	—	643	31	610	3	65 a 67	
70 a 73	Istigazione, sfruttamento e favor, prostituzione	17	—	23	—	17	—	18	—	3	—	3	—	3	—	1	—	2	—	4	—	203	4	223	—	70 a 73	
68, 69	CONTRO LA INTEGRITÀ E LA SANITÀ DELLA STIRPE	—	—	—	—	2	—	3	—	4	—	28	—	—	—	—	—	—	—	—	—	30	—	93	—	74 a 78	
74 a 78	CONTRO IL PATRIMONIO	14.320	13.317	1.501	247	22.470	20.479	2.653	286	9.298	8.277	1.192	156	4.255	3.763	620	66	2.713	2.338	531	59	272.955	254.790	24.699	3.836	90 a 118	
90 a 118	FURTO	13.590	13.009	989	223	21.633	20.109	2.118	257	8.867	8.100	918	132	3.863	3.603	358	62	2.414	2.241	285	56	280.908	249.335	16.910	3.470	90 a 93	
90 a 93	Furto semplice	86	—	50	—	12	—	10	—	76	—	42	—	8	—	20	—	9	—	9	—	6	5.371	4.124	1.687	249	90 a 92
90 a 92	Furto aggravato	13.484	12.945	939	211	19.555	18.146	1.975	247	8.791	8.058	881	124	3.761	3.583	267	53	2.090	1.953	236	50	255.337	245.211	15.232	3.221	93	
93	RAPINA E DANNI	359	268	117	13	428	206	193	17	223	138	101	18	188	115	82	—	120	77	67	2	5.681	4.312	9.307	230	94 a 109	
94 a 109	Rapina, estorsione, sequestro di persona	186	—	145	—	10	—	76	—	54	—	26	—	17	—	8	—	24	—	8	—	2.683	2.032	1.196	176	94 a 97	
94 a 97	Danni a cose, animali, terreni, ecc.	173	—	38	—	305	—	223	—	169	—	112	—	160	—	54	—	96	—	37	2	3.198	2.280	1.111	54	98 a 109	
110 a 118	TRUFFA ED ALTRE Frodi	381	40	365	11	409	74	342	12	208	39	173	6	204	45	180	4	179	20	179	1	8.166	1.143	5.473	136	110 a 118	
110	Truffa	163	—	35	—	196	—	158	—	121	—	32	—	126	—	39	—	111	—	18	—	3.171	959	2.573	6	110	
111	Appropriazione indebita	41	—	40	—	72	—	61	—	31	—	28	—	28	—	1	—	20	—	1	—	1.068	31	974	6	111	
112	Ricettazione	163	—	196	—	117	—	99	—	41	—	3	—	37	—	35	—	3	—	19	—	1.523	64	1.610	123	112	
113 a 118	Insolvenza fraudolenta, ecc.	14	—	14	—	24	—	24	—	15	—	14	—	13	—	9	—	24	—	21	—	404	89	516	—	113 a 118	
119 a 212	Contro l'economia e la fede pubblica	1.980	576	1.353	1	2.517	342	2.186	15	1.442	136	1.571	14	978	108	861	1	944	88	890	5	40.809	6.797	34.266	133	119 a 212	
119 a 134	CONTRO L'ECONOMIA PUBBLICA, L'INDUSTRIA E IL COMMERCIO	1.234	13	1.238	—	3.460	64	2.423	—	1.202	12	1.453	5	791	7	783	—	872	58	829	1	32.244	509	32.621	13	119 a 134	
119	Frode nell'esercizio del commercio	14	—	17	—	16	—	26	—	7	—	7	—	9	—	8	—	8	—	9	—	87	—	100	—	119	
120	Vendita sostanziale alimenti non genuini	—	—	—	—	—	—	—	—	—	—	—	—	—	—	—	—	—	—	—	—	6	—	1	—	—	
121 a 134	Arbitraria invasione aziende, ecc.	4	—	—	—	32	—	36	—	13	—	11	—	5	—	2	—	1	—	—	—	86	11	82	—	121 a 134	
—	Bancarotta	65	—	82	—	9	—	4	—	13	—	3	—	17	—	18	—	19	—	—	—	28	—	240	—	—	
—	Emissione assegni a vuoto	1.141	13	1.137	—	2.003	58	1.957	—	1.180	9	1.433	5	761	5	754	—	844	58	791	—	31.845	472	32.187	12	—	
135 a 162	CONTRO L'INCOLUMITÀ PUBBLICA	102	87	22	—	167	148	29	6	29	23	9	5	22	12	11	1	8	3	20	3	1.004	850	200	39	135 a 162	
163 a 212	CONTRO LA FEDE PUBBLICA	654	476	93	1	290	134	9	0	211	101	109	4	165	89	67	—	64	—	27	—	7.861	5.438	1.445	81	163 a 212	
163 a 174	Falsità in moneta	193	—	21	—	101	—	57	—	59	—	34	—	77	—	35	—	9	—	8	—	2.495	2.101	477	23	163 a 174	
175 a 182																											

Segue Tav. 160 — Delitti e persone denunciati per i quali l'Autorità

giudiziaria ha iniziato l'azione penale, per provincia e regione

N. d'ordine	DELITTI	TRENTINO-ALTO ADIGE								VENETO																N. d'ordine
		BOLZANO-BOZEN				TRENTO				TOTALE				VERONA				VICENZA				BELLUNO				
		Delitti		Persone		Delitti		Persone		Delitti		Persone		Delitti		Persone		Delitti		Persone		Delitti		Persone		
		in totale	di autori ignoti	in totale	minori di anni 18	in totale	di autori ignoti	in totale	minori di anni 18	in totale	di autori ignoti	in totale	minori di anni 18	in totale	di autori ignoti	in totale	minori di anni 18	in totale	di autori ignoti	in totale	minori di anni 18	in totale	di autori ignoti	in totale	minori di anni 18	
1 a 47	Contro la persona	1.372	166	1.214	39	2.217	175	2.290	27	3.589	341	3.504	66	3.705	858	2.905	17	3.015	315	2.783	34	738	53	651	16	1 a 47
1 a 10	CONTRO LA VITA	75	3	75	7	60	3	65	—	135	6	140	7	221	—	248	—	122	5	123	1	43	—	45	—	1 a 10
1	Strage	—	—	—	—	—	—	—	—	—	—	—	—	—	—	—	—	—	—	—	—	—	—	—	—	1
2, 3, 5, 8	Omicidio volontario consumato	8	—	9	2	2	—	2	—	10	—	11	2	3	—	4	—	3	1	2	—	3	—	4	—	2, 3, 5, 8
4	Omicidio volontario tentato	5	3	2	—	2	—	2	—	7	3	4	—	6	—	21	—	6	—	4	—	3	—	3	—	4
6, 7	Infanticidio per causa di onore	—	—	—	—	1	—	1	—	1	—	1	—	1	—	1	—	1	—	1	—	—	—	—	—	6, 7
9, 10	Omicidio preterintenzionale	2	—	1	—	—	—	—	—	2	—	1	—	1	—	1	—	2	—	1	—	2	—	2	—	9, 10
11 a 45	Omicidio colposo	60	—	63	5	55	5	60	—	115	3	123	5	211	—	222	—	113	3	116	1	35	—	36	—	11 a 45
11	CONTRO L'INCOLUMITÀ E LA LIBERTÀ INDIVIDUALE	1.091	159	972	29	1.088	155	2.074	25	3.079	319	3.046	54	3.140	852	2.382	16	2.712	297	2.508	30	616	45	548	13	11 a 45
12 a 14	Percosse	42	2	34	—	49	4	34	1	91	6	68	1	66	8	36	—	38	5	25	1	20	1	14	1	12 a 14
15 a 17	Lesioni personali volontarie	335	53	323	9	292	40	304	—	630	93	627	16	524	104	506	1	332	51	342	11	86	6	86	5	12 a 14
18 a 22	Lesioni personali colpose	537	91	453	4	1.497	88	1.559	13	2.034	179	2.012	17	2.198	710	1.538	12	2.157	203	2.030	15	437	28	416	4	15 a 17
23 a 45	Rissa, abbandono d'incapace, ecc.	19	—	75	10	10	1	22	1	29	1	97	11	24	3	86	2	13	4	21	3	4	7	2	18 a 22	
46, 47	Violenza privata, minaccia, ecc.	155	13	87	6	140	22	155	3	293	35	242	9	328	27	196	—	172	34	90	—	69	10	25	7	23 a 45
48 a 89	INGIURIE E DIFFAMAZIONI	206	4	167	3	169	17	151	2	375	21	318	5	344	6	295	1	181	13	152	3	79	6	58	3	46, 47
48 a 89	Contro la famiglia, la moralità pubblica e il buon costume	146	6	132	5	83	14	64	1	229	20	196	6	188	9	164	2	98	8	80	2	51	14	38	1	48 a 89
48 a 61	CONTRO LA FAMIGLIA	77	1	77	2	44	—	43	1	121	1	120	3	107	1	95	—	52	—	50	—	30	—	28	1	48 a 61
51	Violazione obblighi assistenza familiare	47	—	46	—	28	—	28	1	75	—	74	1	60	—	45	—	29	—	28	—	11	—	9	—	51
52	Maltrattamenti in famiglia	21	1	23	2	13	—	11	—	34	1	34	2	34	—	36	—	19	—	18	—	17	—	17	—	52
48 a 90	Adulterio, bigamia, ecc.	9	—	8	—	3	—	4	—	12	—	12	—	13	—	14	—	4	—	4	—	2	—	2	—	48 a 90
53 a 61	CONTRO LA MORALITÀ PUBBLICA E IL BUON COSTUME	68	5	54	3	39	14	21	—	107	19	75	3	79	7	68	2	45	7	30	2	21	14	10	—	62 a 78
62 a 78	Violenza carnale	14	1	15	3	2	—	2	—	16	1	17	3	13	2	14	—	6	1	5	—	3	—	2	—	62 a 78
63	Atti di libidine violenti	10	—	9	—	5	—	4	—	15	—	13	—	14	—	9	1	8	3	6	1	1	—	1	—	63
64	Atti osceni	21	—	12	—	14	5	5	—	35	5	17	—	13	1	8	1	17	1	11	1	14	—	13	—	64
65 a 67	Corruzione di minorenni, ecc.	15	4	12	—	14	9	5	—	30	13	17	—	18	4	11	—	7	2	2	—	2	1	—	—	65 a 67
70 a 73	Istigazione, sfruttamento e favor. prostituzione	7	—	6	—	4	—	5	—	11	—	11	—	21	—	16	—	7	—	6	—	1	—	6	—	70 a 73
74 a 78	CONTRO LA INTEGRITÀ E LA SANITÀ DELLA STIRPE	1	—	1	—	—	—	—	—	1	—	1	—	2	1	1	—	1	1	—	—	—	—	—	—	74 a 78
90 a 118	Contro il patrimonio	13.101	11.366	2.101	202	8.059	6.839	1.839	118	21.160	18.205	3.640	320	20.768	19.193	2.250	127	9.061	8.274	949	101	2.035	1.230	877	53	90 a 118
90 a 93	FURTO	12.588	11.188	1.085	173	7.569	6.597	1.216	98	20.135	17.785	2.681	271	19.758	18.983	1.343	121	8.001	8.049	683	83	1.824	1.110	788	45	90 a 93
90 a 92	Furto semplice	1.091	829	309	21	776	707	88	18	1.867	1.536	397	39	990	887	122	4	238	183	33	6	141	117	34	13	90 a 92
93	Furto aggravato	11.475	10.359	1.356	152	6.793	5.890	1.128	80	18.268	16.249	2.484	232	18.768	18.076	1.221	117	8.365	7.866	630	77	1.683	993	754	32	93
94 a 109	RAPINA E DANNI	295	143	222	21	279	196	102	15	574	339	324	36	374	188	248	6	254	153	98	9	125	82	40	6	94 a 109
94 a 97	Rapina, estorsione, sequestro di persona	51	20	57	12	35	24	17	5	86	44	74	17	135	66	123	2	67	40	46	5	5	1	1	—	94 a 97
98 a 109	Danni a cose, animali, terreni, ecc.	244	123	165	9	244	172	85	10	488	295	250	19	239	122	125	4	187	133	50	4	120	81	33	6	98 a 109
110 a 118	TRUFFA ED ALTRE FRODI	240	35	214	8	211	46	221	5	451	81	435	18	636	42	659	—	206	52	170	9	88	38	49	2	110 a 118
110	Truffa	134	30	117	3	125	40	122	1	259	70	239	4	321	38	291	—	122	40	95	4	48	25	28	—	110
111	Appropriazione indebita	7	—	48	—	35	1	38	1	86	1	86	1	101	3	93	—	28	1	22	—	12	—	10	1	111
112	Ricettazione	32	—	25	5	28	1	25	3	60	1	50	8	176	1	240	—	35	8	32	—	6	—	6	1	112
113 a 118	Insolvenza fraudolenta, ecc.	23	5	24	—	23	4	36	—	46	9	60	—	38	—	35	—	21	3	21	—	20	13	5	—	113 a 118
119 a 212	Contro l'economia e la fede pubblica	1.480	548	964	8	845	196	627	10	2.335	744	1.591	18	1.982	421	1.516	6	1.371	187	1.174	3	375	106	260	—	119 a 212
119 a 134	CONTRO L'ECONOMIA PUBBLICA, L'INDUSTRIA E IL COMMERCIO	814	28	808	4	575	39	544	9	1.389	67	1.382	13	1.317	10	1.311	1	1.184	21	1.115	1	216	1	216	—	119 a 134
119	Frode nell'esercizio del commercio	23	—	24	—	20	—	23	6	43	—	47	6	4	—	4	—	2	—	2	—	—	—	—	—	119
120	Vendita sostanze alimentari non genuine	—	—	—	—	1	—	2	—	2	—	2	—	—	—	—	—	—	—	—	—	—	—	—	—	120
121 a 134	Arbitraria invasione aziende, ecc.	20	2	20	—	—	—	—	—	20	2	20	—	26	1	28	—	1	—	1	—	6	—	7	—	121 a 134
—	Bancarotta	49	5	50	—	42	21	34	—	91	26	74	—	44	—	48	—	3	—	3	—	1	—	—	—	—
—	Emissione assegni a vuoto	722	21	714	4	511	17	495	3	1.233	38	1.209	7	1.201	9	1.231	1	1.128	21	1.109	—	210	1	209	—	—
135 a 162	CONTRO L'INCOLUMITÀ PUBBLICA	57	32	26	2	120	99	23	—	177	131	49	2	59	37	27	2	68	54	16	—	68	56	12	—	135 a 162
163 a 212	CONTRO LA FEDE PUBBLICA	619	488	130	2	130	58	60	1	789	546	130	3	606	374	178	3	160	112	48	2	91	49	32	—	163 a 212
163 a 174	Falsità in monete	496	474	42	1	39	30	13	—	535	504	55	1	124	98	29	—	85	81	5	—	48	44	4	—	163 a 174
175 a 182	Falsità in sigilli	17	1	23	—	12	—	12	—	36																

Segue Tav. 160 — Delitti e persone denunciati per i quali l'Autorità

giudiziaria ha iniziato l'azione penale, per provincia e regione

N. d'ordine	DELITTI	S E G U E								V E N E T O								FRIULI-VENEZIA GIULIA				N. d'ordine					
		TREVISO				VENEZIA				PADOVA				ROVIGO				TOTALE					PORDENONE				
		Delitti		Persone		Delitti		Persone		Delitti		Persone		Delitti		Persone		Delitti		Persone			Delitti		Persone		
		in totale	di autori ignoti	in totale	minori di anni 18	in totale	di autori ignoti	in totale	minori di anni 18	in totale	di autori ignoti	in totale	minori di anni 18	in totale	di autori ignoti	in totale	minori di anni 18	in totale	di promi ignoti	in totale	minori di anni 18		in totale	di autori ignoti	in totale	minori di anni 18	
1 a 47	Contro la persona	1.546	101	1.388	25	3.987	1.937	2.176	22	2.376	190	2.189	17	1.069	408	703	20	16.436	3.862	12.795	151	543	44	501	29	1 a 47	
1 a 10	Contro la vita	172	5	181	2	222	75	179	—	121	4	127	2	77	3	86	6	978	92	989	11	68	—	74	2	1 a 10	
1	Strage	—	—	—	—	—	—	—	—	—	—	—	—	—	—	—	—	—	—	—	—	—	—	—	—	—	1
2, 3, 5, 8	Omicidio volontario consumato	2	—	4	—	5	—	6	—	18	1	16	—	—	—	—	—	34	2	36	—	4	—	4	—	2, 3, 5, 8	
4	Omicidio volontario tentato	3	3	6	—	14	—	20	—	3	—	2	—	1	—	2	—	37	3	38	—	3	—	3	—	4	
6, 7	Infanticidio per causa di onore	1	1	—	—	—	—	—	—	1	—	1	—	—	—	—	—	3	2	5	—	—	—	—	—	6, 7	
9, 10	Omicidio preterintenzionale	2	—	2	—	2	—	2	—	—	—	—	—	—	—	—	—	9	—	9	—	—	—	—	—	9, 10	
11 a 45	Omicidio colposo	159	1	169	2	202	75	151	—	99	3	106	2	76	3	84	6	895	85	886	11	61	—	67	2	11 a 45	
11	Contro l'incolumità e la libertà individuale	1.113	89	1.013	23	3.146	1.549	1.753	18	1.895	172	1.805	14	934	386	595	14	13.556	3.390	10.583	128	426	43	373	27	11 a 45	
12 a 14	Percosse	38	—	45	6	118	55	41	3	90	9	70	—	3	—	1	—	393	78	232	11	12	1	7	1	12 a 14	
15 a 17	Lesioni personali volontarie	256	16	348	14	889	351	453	7	442	36	522	4	165	36	152	4	2.724	800	2.409	46	105	9	107	7	15 a 17	
18 a 22	Lesioni personali colpose	492	13	488	1	1.664	798	952	2	912	28	904	2	580	234	356	3	8.440	2.014	6.684	39	249	25	228	15	18 a 22	
23 a 45	Rissa, abbandono d'incapace, ecc.	8	2	14	—	34	11	84	3	30	1	70	6	20	12	19	—	133	33	301	16	2	—	11	2	23 a 45	
46, 47	Violenza privata, minaccia, ecc.	269	58	118	2	441	134	222	3	421	98	239	2	166	104	67	7	1.866	465	957	16	58	8	20	2	46, 47	
48 a 89	Ingiurie e diffamazioni	261	7	194	—	619	313	245	4	360	14	257	1	58	19	22	—	1.902	380	1.223	12	49	1	54	—	48 a 89	
48 a 61	Contro la famiglia, la moralità pubblica e il buon costume	87	10	74	1	1.446	1.249	195	5	210	15	184	9	94	46	44	—	2.174	1.351	779	20	43	—	49	1	48 a 61	
51	Contro la famiglia	46	—	45	—	135	1	125	2	111	1	107	—	37	—	32	—	518	3	482	3	24	—	26	—	51	
52	Violazione obblighi assistenza familiare	25	—	23	—	72	1	63	—	27	—	65	—	15	—	11	—	283	2	244	—	4	—	4	—	52	
48 a 50	Maltrattamenti in famiglia	15	—	15	—	54	—	36	2	71	—	30	—	20	—	19	—	186	—	191	3	17	—	22	—	48 a 50	
53 a 61	Adulterio, bigamia, ecc.	6	—	7	—	9	—	6	—	13	1	12	—	2	—	2	—	49	1	47	—	3	—	3	—	53 a 61	
62 a 78	Contro la moralità pubblica e il buon costume	41	10	29	1	1.306	1.248	59	3	96	14	74	9	55	46	9	—	1.643	1.346	279	17	19	—	20	1	62 a 78	
62	Violenza carnale	6	—	5	—	24	13	13	1	8	1	9	3	11	8	3	—	71	26	51	4	2	—	2	—	62	
63	Atti di libidine violenti	7	3	4	—	741	730	7	—	14	3	13	5	24	23	1	—	809	762	41	7	5	—	10	1	63	
64	Atti osceni	18	5	11	1	422	407	14	2	27	10	18	—	6	3	3	—	527	440	66	5	3	—	—	—	64	
65 a 67	Corruzione di minorenni, ecc.	6	—	3	—	113	99	18	—	21	—	14	—	14	12	2	—	181	118	90	—	3	—	1	—	65 a 67	
70 a 73	Istigazione, sfruttamento e favor. prostituzione	4	—	6	—	6	—	7	—	16	—	20	1	—	—	—	—	55	—	71	1	6	—	7	—	70 a 73	
68, 69	Contro la integrità e la sanità della stirpe	—	—	—	—	5	—	11	—	3	—	3	—	2	—	3	—	13	2	18	—	—	—	—	—	68, 69	
74 a 78	Contro la integrità e la sanità della stirpe	—	—	—	—	5	—	11	—	3	—	3	—	2	—	3	—	13	2	18	—	—	—	—	—	74 a 78	
79 a 89	Contro la integrità e la sanità della stirpe	—	—	—	—	5	—	11	—	3	—	3	—	2	—	3	—	13	2	18	—	—	—	—	—	79 a 89	
90 a 118	Contro il patrimonio	8.710	8.096	818	115	27.368	25.377	2.619	140	16.063	14.616	1.665	146	3.311	2.917	544	66	87.318	79.703	9.722	742	3.002	2.723	388	75	90 a 118	
90 a 93	Furto	8.166	7.849	467	86	24.984	23.516	1.948	133	15.124	14.287	1.000	130	2.903	2.671	399	48	81.360	76.425	6.628	646	2.816	2.653	255	70	90 a 93	
90 a 92	Furto semplice	1.446	1.356	139	2	408	209	290	3	1.003	645	248	3	267	238	36	5	4.493	3.635	883	36	106	94	15	2	90 a 92	
93	Furto aggravato	6.720	6.493	367	84	24.576	23.307	1.658	130	14.121	13.622	752	127	2.636	2.433	363	43	76.867	72.790	5.745	610	2.710	2.559	240	68	93	
94 a 109	RAPINA E DANNI	311	216	106	23	777	622	231	4	472	300	193	7	147	123	19	2	2.460	1.706	933	58	70	39	32	1	94 a 109	
94 a 97	Rapina, estorsione, sequestro di persona	91	65	44	9	196	142	89	2	141	93	104	6	44	39	7	—	679	446	420	24	24	9	22	1	94 a 97	
98 a 109	Danni a cose, animali, terreni, ecc.	220	151	62	14	581	480	142	2	331	207	89	1	103	84	12	3	1.781	1.260	513	34	46	30	10	—	98 a 109	
110 a 118	TRUFFA ED ALTRE FRODI	233	29	245	6	1.607	1.299	449	3	469	49	472	9	261	123	126	6	3.498	1.572	2.161	38	116	31	101	4	110 a 118	
110	Truffa	132	26	139	2	959	782	217	1	513	46	217	3	122	59	68	6	1.937	1.016	1.055	16	76	26	66	—	110	
111	Appropriazione indebita	47	—	44	—	83	6	82	2	86	—	85	—	17	9	6	—	374	19	342	3	15	—	14	—	111	
112	Ricettazione	24	—	34	4	476	407	92	—	125	—	147	6	103	47	43	3	950	461	594	19	19	2	17	—	112	
113 a 118	Insolvenza fraudolenta, ecc.	30	3	28	—	89	46	49	—	25	3	23	—	14	8	9	—	257	76	170	—	6	3	4	—	113 a 118	
119 a 212	Contro l'economia e la fede pubblica	1.533	390	1.209	7	3.706	2.272	1.418	13	2.125	391	1.723	6	580	256	350	—	11.692	4.023	7.650	34	379	125	251	9	119 a 212	
119 a 134	Contro l'economia pubblica, l'industria e il commercio	1.088	10	1.125	6	1.622	359	1.282	10	1.653	56	1.608	3	299	62	291	—	7.329	519	6.948	21	209	2	210	4	119 a 134	
119	Frode nell'esercizio del commercio	6	—	7	—	11	2	10	—	11	—	14	—	7	2	5	—	41	4	42	—	3	—	3	—	119	
120	Vendita sostanze alimentari non genuine	2	—	1	—	120	118	2	—	2	—	2	—	2	—	—	—	128	120	5	—	1	—	—	—	120	
121 a 134	Arbitraria invasione aziende, ecc.	4	1	10	—	16	—	36	2	12	—	13	—	4	—	59	—	69	2	154	2	1	—	3	3	121 a 134	
—	Bancarotta	49	—	58	—	69	28	47	—	6	—	8	—	11	1	11	—	182	29	175	1	11	—	13	—	—	
—	Emissione assegni a vuoto	1.027	9	1.049	6	1.426	211	1.187	8	1.622	56	1.571	3	275	57	216	—	6.909	364	6.572	18	193	2	191	1	—	
135 a 162	Contro l'incolumità pubblica	96	82	19	1	709	685	14	—	70	49	31	—	63	59	5	—	1.132	1.0								

Segue Tav. 160 — Delitti e persone denunciati per i quali l'Autorità

giudiziaria ha iniziato l'azione penale, per provincia e regione

N. d'ordine	DELITTI	Segue FRIULI								VENEZIA GIULIA								LIGURIA								N. d'ordine
		UDINE				GORIZIA				TRIESTE				TOTALE				IMPERIA				SAVONA				
		Delitti		Persone		Delitti		Persone		Delitti		Persone		Delitti		Persone		Delitti		Persone		Delitti		Persone		
		in totale	di autori ignoti	in totale	minori di anni 18	in totale	di autori ignoti	in totale	minori di anni 18	in totale	di autori ignoti	in totale	minori di anni 18	in totale	di autori ignoti	in totale	minori di anni 18	in totale	di autori ignoti	in totale	minori di anni 18	in totale	di autori ignoti	in totale	minori di anni 18	
1 a 47	Contro la persona	2.763	215	2.539	51	807	51	742	25	789	223	538	71	4.902	533	4.320	176	670	77	574	37	823	68	719	42	1 a 47
1 a 10	CONTRO LA VITA	177	4	191	2	24	—	23	—	23	1	29	1	292	5	317	5	22	2	20	1	55	1	68	3	1 a 10
1	Strage	—	—	—	—	—	—	—	—	—	—	—	—	—	—	—	—	—	—	—	—	—	—	—	—	1
2, 3, 5, 8	Omicidio volontario consumato	2	—	2	—	1	—	1	—	2	1	1	—	9	1	8	—	2	1	1	—	4	—	8	—	2, 3, 5, 8
4	Omicidio volontario tentato	5	—	6	1	1	—	1	—	—	—	—	—	9	—	10	1	3	—	4	—	8	1	11	—	
6, 7	Infanticidio per causa di onore	—	—	—	—	—	—	—	—	—	—	—	—	—	—	—	—	—	—	—	—	—	—	—	—	6, 7
9, 10	Omicidio preterintenzionale	3	—	3	—	—	—	—	—	—	—	—	—	—	—	—	—	—	—	—	—	—	—	—	—	9, 10
11 a 45	Omicidio colposo	167	4	180	1	22	—	21	—	21	—	28	1	271	4	296	4	16	—	15	1	43	—	42	—	
11	CONTRO L'INCOLUMITÀ E LA LIBERTÀ INDIVIDUALE	2.851	192	2.170	49	744	50	694	21	694	209	468	70	4.215	494	3.705	167	543	56	474	36	670	64	576	38	11 a 45
12 a 14	Percosse	57	—	49	5	15	—	7	—	23	2	11	1	107	5	74	7	20	5	12	—	18	—	12	—	
15 a 17	Lesioni personali volontarie	389	36	405	10	142	8	172	7	200	84	111	25	836	137	799	49	155	8	164	10	201	11	209	20	
18 a 22	Lesioni personali colpose	1.687	138	1.791	30	519	36	483	14	346	86	267	35	2.801	285	2.569	94	261	33	231	18	280	15	281	9	
23 a 45	Rissa, abbandono d'incapace, ecc.	11	—	23	1	—	—	—	—	10	—	31	3	23	—	65	6	6	—	13	—	15	—	20	—	
46, 47	Violenza privata, minaccia, ecc.	207	16	102	3	68	—	32	—	115	37	48	6	448	67	202	11	101	9	54	8	156	34	54	5	
48 a 89	INGIURIE E DIFFAMAZIONI	235	19	178	—	39	1	25	4	72	13	41	—	395	34	298	4	105	19	80	—	98	3	75	1	
48 a 61	Contro la famiglia, la moralità pubblica e il buon costume	126	3	104	5	72	4	57	1	86	10	55	3	327	17	285	10	94	4	84	2	87	3	73	2	
51	CONTRO LA FAMIGLIA	87	—	87	1	47	—	40	—	30	—	21	—	168	—	157	1	66	—	63	1	54	—	45	—	
52	Violazione obblighi assistenza familiare	26	—	21	—	20	—	15	—	18	—	15	—	68	—	55	—	49	—	46	—	39	—	30	—	
48 a 50	Maltrattamenti in famiglia	34	—	39	1	17	—	16	—	19	—	6	—	78	—	83	1	13	—	12	—	11	—	11	—	
53 a 61	Adulterio, bigamia, ecc.	7	—	7	—	10	—	9	—	2	—	—	—	22	—	19	—	4	—	3	—	4	—	4	—	
62 a 78	CONTRO LA MORALITÀ PUBBLICA E IL BUON COSTUME	87	3	34	4	24	4	16	1	56	10	34	3	156	17	104	9	28	4	18	1	30	2	24	2	
62	Violenza carnale	6	—	4	—	4	—	4	—	11	2	11	—	23	2	21	1	2	—	2	—	2	—	2	—	
63	Atti di libidine violenti	12	1	11	4	6	1	3	—	11	2	7	3	34	4	31	8	6	—	5	—	6	—	6	—	
64	Atti osceni	18	—	8	—	8	—	8	—	19	6	5	—	48	9	21	—	8	—	5	—	5	—	4	—	
65 a 67	Corruzione di minorenni, ecc.	16	2	8	—	6	—	1	—	8	—	4	—	33	2	14	—	9	2	5	—	8	—	7	—	
68, 69	Istigazione, sfruttamento e favor. prostituzione	5	—	3	—	—	—	—	—	7	—	7	—	18	—	17	—	1	—	1	—	7	1	6	—	
74 a 78	CONTRO LA INTEGRITÀ E LA SANITÀ DELLA STIRPE	2	—	3	—	1	—	1	—	—	—	—	—	3	—	4	—	2	—	3	—	3	1	4	—	
79 a 89	CONTRO LA INTEGRITÀ E LA SANITÀ DELLA STIRPE	2	—	3	—	1	—	1	—	—	—	—	—	3	—	4	—	2	—	3	—	3	1	4	—	
90 a 118	Contro il patrimonio	7.933	7.262	949	182	3.014	2.000	1.056	46	6.198	5.597	787	213	20.147	17.582	3.180	516	6.723	6.160	734	169	10.402	9.769	864	188	
90 a 93	FURTO	7.438	7.056	624	157	2.831	1.936	949	38	5.750	5.334	610	184	18.835	16.979	2.438	449	6.362	6.040	475	137	9.888	9.580	619	159	
90 a 92	Furto semplice	273	—	60	8	75	—	66	—	120	—	14	—	574	—	399	—	27	—	74	—	74	—	57	—	
93	Furto aggravato	7.165	6.834	564	149	2.756	1.870	940	35	5.630	5.317	490	170	18.261	16.580	2.234	422	6.135	5.902	358	80	9.914	9.561	562	133	
94 a 109	RAPINA E DANNO	263	162	128	21	83	52	36	4	316	241	88	25	742	494	281	51	143	101	51	14	238	155	101	21	
94 a 97	Rapina, estorsione, sequestro di persona	46	—	65	13	18	3	29	—	51	17	56	16	139	47	161	34	53	37	21	2	96	58	72	17	
98 a 109	Danni a cose, animali, terreni, ecc.	217	144	62	8	75	49	16	—	265	224	32	9	603	447	120	17	93	64	30	14	142	97	79	4	
110 a 118	TRUFFA ED ALTRE FRODI	232	44	200	4	80	12	71	4	132	22	89	4	570	108	481	16	218	19	208	16	176	24	144	8	
110	Truffa	105	38	77	—	46	9	41	1	54	16	32	—	281	89	216	1	103	14	103	4	87	15	72	3	
111	Appropriazione indebita	42	3	35	1	14	—	13	—	25	3	14	—	96	6	76	5	30	2	26	—	33	8	24	—	
112	Ricettazione	48	—	32	2	15	—	4	—	44	—	36	2	126	2	109	8	48	1	47	12	36	—	29	—	
113 a 118	Insolvenza fraudolenta, ecc.	37	3	36	1	15	—	13	—	9	3	7	—	67	12	60	2	37	2	32	—	20	—	19	—	
119 a 212	Contro l'economia e la fede pubblica	827	200	623	1	264	88	155	1	564	176	370	8	2.034	589	1.399	19	974	286	652	10	1.065	386	652	15	
119 a 134	CONTRO L'ECONOMIA PUBBLICA, L'INDUSTRIA E IL COMMERCIO	525	—	533	—	125	2	121	—	302	13	265	—	1.161	17	1.169	4	622	35	583	—	611	36	679	11	
119	Frode nell'esercizio del commercio	10	—	12	—	—	—	—	—	18	—	15	—	31	—	34	—	6	—	5	—	8	—	17	—	
120	Vendita sostanze alimentari non genuine	1	—	—	—	—	—	—	—	—	—	—	—	2	—	—	—	1	—	1	—	1	—	1	—	
121 a 134	Arbitraria invasione aziende, ecc.	—	—	—	—	—	—	—	—	3	—	3	—	4	—	6	—	3	—	—	—	2	—	—	—	
—	Bancarotta	12	—	21	—	4	—	5	—	5	—	4	—	—	—	—	—	1	—	—	—	—	—	—	—	
—	Emissione assegni a vuoto	502	—	500	—	121	2	116	—	276	12	279	—	1.092	16	1.086	1	601	33	585	—	599	36	560	10	
135 a 162	CONTRO L'INCOLUMITÀ PUBBLICA	111	89	29	—	39	36	3	1	88	78	10	4	293	252	51	5	144	133	12	2	180	153	7	1	
163 a 212	CONTRO LA FEDE PUBBLICA	191	111	61	1	100	20	31	—	174	85	55	4	580	320	179	10	208	118	57	8	294	197	66	3	
163 a 174	Falsità in monete	100	91	10	—	51	43	2	—	88	82	8	—	288	264	27	1	73	59	18	1	76	58	21	—	
175 a 182	Falsità in sigilli	9	1	5	—	—	—	—	—	1	—	—	—	12	2	3	—	4	—	—	—	2	—	—	—	
183 a 212	Falsità in atti e persone	82	19	46	1	49	2	29	—	85	3	47	4	280	54	147	9	131	59	58	7	216	139	42	3	
213 a 373	Contro lo Stato, le altre istituzioni sociali e l'ordine pubblico	221	7	195																						

Segue Tav. 160 — Delitti e persone denunciati per i quali l'Autorità

giudiziaria ha iniziato l'azione penale, per provincia e regione

N. d'ordine	DELITTI	Segue LIGURIA								EMILIA - ROMAGNA																N. d'ordine
		GENOVA				LA SPEZIA				TOTALE				PIACENZA				PARMA				REGGIO EMILIA				
		Delitti		Persone		Delitti		Persone		Delitti		Persone		Delitti		Persone		Delitti		Persone		Delitti		Persone		
		in totale	di autori ignoti	in totale	minori di anni 18	in totale	di autori ignoti	in totale	minori di anni 18	in totale	di autori ignoti	in totale	minori di anni 18	in totale	di autori ignoti	in totale	minori di anni 18	in totale	di autori ignoti	in totale	minori di anni 18	in totale	di autori ignoti	in totale	minori di anni 18	
1 a 47	Contro la persona	3.761	566	3.023	121	951	83	857	19	6.205	794	5.173	219	1.558	118	1.513	5	749	102	596	4	683	99	539	7	1 a 47
1 a 10	CONTRO LA VITA	175	4	222	3	37	—	40	—	289	7	350	7	42	2	48	1	86	1	97	1	90	5	95	1	1 a 10
1	Strage	—	—	—	—	—	—	—	—	—	—	—	—	—	—	—	—	—	—	—	—	—	—	—	—	1
2, 3, 5, 8	Omicidio volontario consumato	11	—	31	2	2	—	1	—	19	1	41	2	2	1	1	—	1	—	1	—	4	1	4	—	2, 3, 5, 8
4	Omicidio volontario tentato	25	2	31	—	2	—	4	—	38	3	50	1	3	—	3	—	2	—	1	—	4	2	2	—	4
6, 7	Infanticidio per causa di onore	—	—	—	—	—	—	—	—	—	—	—	—	—	—	—	—	—	—	—	—	—	—	—	—	6, 7
9, 10	Omicidio preterintenzionale	1	—	1	—	—	—	—	—	2	1	1	—	—	—	—	—	—	—	—	—	—	—	—	—	9, 10
11 a 45	Omicidio colposo	138	2	139	1	33	—	33	—	230	2	238	4	37	1	44	—	83	—	95	1	82	2	89	1	11 a 45
11	CONTRO L'INCOLUMITÀ E LA LIBERTÀ INDIVIDUALE	3.072	509	2.499	111	881	74	797	19	5.166	703	4.346	204	1.439	114	1.409	4	504	89	381	3	513	77	403	6	11
12 a 14	Pecosse	88	14	47	3	12	—	11	—	138	19	82	4	13	1	7	—	46	5	24	—	21	2	8	—	11
15 a 17	Lesioni personali volontarie	890	171	743	34	192	9	176	11	1.428	199	1.292	75	164	25	168	2	90	8	95	—	106	13	93	1	12 a 14
18 a 22	Lesioni personali colpose	1.411	146	1.323	32	599	47	556	8	2.551	241	2.391	87	1.161	71	1.162	2	230	22	210	—	231	19	213	3	15 a 17
23 a 45	Rissa, abbandono d'incapace, ecc.	56	—	151	6	8	—	17	—	85	12	201	9	3	—	15	—	5	2	8	—	8	—	20	—	18 a 22
46, 47	Violenza privata, minaccia, ecc.	637	174	235	16	70	—	37	—	964	232	380	29	98	17	57	—	133	52	44	3	147	43	69	2	23 a 45
48 a 89	INGIURIE E DIFFAMAZIONI	514	53	302	7	33	9	20	—	750	84	477	8	77	2	58	—	150	12	118	—	80	17	41	—	46, 47
48 a 61	Contro la famiglia, la moralità pubblica e il buon costume	562	61	559	4	71	10	48	2	814	78	764	10	40	2	38	—	499	415	65	2	104	7	112	4	48 a 89
51	CONTRO LA FAMIGLIA	308	4	297	—	29	—	20	—	457	4	395	1	20	—	19	—	45	—	34	—	44	1	36	1	48 a 61
52	Violazione obblighi assistenza familiare	176	2	142	—	7	—	2	—	271	2	220	—	14	—	12	—	22	—	13	—	22	1	20	1	51
48 a 50	Maltrattamenti in famiglia	102	1	101	—	19	—	18	—	145	1	142	—	6	—	7	—	20	—	19	—	16	—	12	—	52
53 a 61	Adulterio, bigamia, ecc.	30	1	24	—	3	—	—	—	41	1	33	1	—	—	—	—	3	—	2	—	6	—	4	—	48 a 50
62 a 78	CONTRO LA MORALITÀ PUBBLICA E IL BUON COSTUME	232	42	210	3	41	10	28	2	329	58	278	8	20	2	17	—	484	418	31	2	59	6	78	3	62 a 78
62	Violenza carnale	35	7	44	2	9	—	10	2	48	7	57	4	2	1	2	—	7	1	7	2	7	—	9	—	62
63	Atti di libidine violenti	40	12	23	7	5	—	2	—	61	18	38	—	3	—	2	—	15	7	4	—	7	2	4	—	63
64	Atti osceni	47	13	22	1	15	5	3	—	75	20	36	4	10	1	8	—	11	2	7	—	16	4	14	2	64
65 a 67	Corruzione di minorenni, ecc.	41	8	34	—	6	—	3	—	64	10	49	—	2	—	2	—	407	404	—	—	9	—	21	—	65 a 67
70 a 73	Istigazione, sfruttamento e favor. prostituzione	69	2	85	—	4	—	6	—	81	3	98	—	3	—	3	—	14	1	13	—	20	—	27	—	70 a 73
68, 69	CONTRO LA INTEGRITÀ E LA SANITÀ DELLA STIRPE	22	15	82	1	1	—	2	—	28	16	91	1	—	—	—	—	—	—	—	—	1	—	1	—	74 a 78
74 a 78	Contro il patrimonio	38.961	34.326	3.408	536	3.772	3.177	731	80	57.858	53.432	5.735	973	4.803	4.034	976	66	6.097	5.045	1.187	73	6.808	6.017	914	100	90 a 118
90 a 93	FURTO	34.888	33.376	2.196	491	3.099	3.095	621	78	54.817	52.101	3.913	885	4.536	3.924	753	58	5.743	4.854	998	72	6.429	5.825	703	87	90 a 93
90 a 92	Furto semplice	13.463	13.157	360	121	78	—	17	—	13.842	13.390	351	216	467	428	50	5	430	418	13	2	83	67	19	3	90 a 92
93	Furto aggravato	21.405	20.219	1.838	370	3.521	3.029	604	66	40.975	38.711	3.362	649	4.069	3.496	703	51	5.313	4.436	983	70	6.346	5.738	684	84	93
94 a 109	RAPINA E DANNI	1.105	738	455	29	87	59	32	2	1.573	1.063	639	68	157	83	130	10	159	127	42	2	209	157	84	0	94 a 109
94 a 97	Rapina, estorsione, sequestro di persona	277	152	200	21	26	—	26	—	452	253	319	42	31	15	44	5	37	24	23	2	66	42	41	6	94 a 97
98 a 109	Danni a cose, animali, terreni, ecc.	828	586	255	8	61	6	6	—	1.121	798	320	26	126	67	86	5	122	103	19	—	143	115	23	—	98 a 109
110 a 118	TRUFFA ED ALTRE FRODI	988	212	753	16	86	23	78	—	1.488	178	1.183	40	110	28	93	—	195	84	119	1	170	38	147	7	110 a 118
110	Truffa	490	152	332	1	40	—	33	—	720	199	540	8	66	27	43	—	112	53	52	—	91	29	72	—	110
111	Appropriazione indebita	156	7	138	—	16	—	—	—	235	17	202	—	16	—	17	—	26	2	26	—	36	1	28	—	111
112	Ricettazione	215	7	205	15	22	—	29	—	321	8	310	32	19	1	17	—	33	3	27	1	32	3	32	7	112
113 a 118	Insolvenza fraudolenta, ecc.	127	46	78	—	8	—	2	—	192	54	131	—	9	—	14	—	24	6	14	—	11	2	15	—	113 a 118
119 a 212	Contro l'economia e la fede pubblica	3.978	788	3.064	25	627	315	336	1	6.644	1.775	4.704	51	694	158	538	2	1.417	299	1.105	1	1.161	285	834	9	119 a 212
119 a 134	CONTRO L'ECONOMIA PUBBLICA, L'INDUSTRIA E IL COMMERCIO	2.778	105	2.703	—	268	9	288	—	4.279	188	4.188	11	491	18	480	—	1.084	14	1.047	—	897	115	786	—	119 a 134
119	Frode nell'esercizio del commercio	25	—	28	—	2	—	2	—	41	2	50	1	1	—	1	—	6	—	9	—	6	—	6	—	119
120	Vendita sostanze alimentari non genuine	4	1	3	—	1	—	—	—	7	1	5	—	—	—	—	—	—	—	—	—	—	—	—	—	120
121 a 134	Arbitraria invasione aziende, ecc.	24	17	16	—	2	—	2	—	29	17	18	—	—	—	—	—	2	—	2	—	2	1	2	—	121 a 134
—	Bancarotta	20	—	27	—	1	—	—	—	35	—	43	—	5	—	7	—	3	—	2	—	7	—	13	—	—
—	Emissione assegni a vuoto	2.705	87	2.629	—	262	9	293	—	4.167	165	4.047	10	485	16	472	—	1.043	14	1.034	—	882	114	763	—	—
135 a 162	CONTRO L'INCOLUMITÀ PUBBLICA	275	242	71	4	221	212	9	—	800	740	99	7	80	74	8	—	169	184	5	—	44	42	3	—	135 a 162
163 a 212	CONTRO LA FEDE PUBBLICA	925	441	290	21	138	94	29	1	1.585	850	442	33	123	68	50	2	194	121	83	1	220	128	65	9	163 a 212
163 a 174	Falsità in monete	210	158	61	1	96	89	6	—	455	364	106	2	31	3	30	—	79	70	13	—	36	25	24	4	163 a 174
175 a 182	Falsità in sigilli	12	2	4	—	2	—	—																		

Segue Tav. 160 — Delitti e persone denunciati per i quali l'Autorità

giudiziaria ha iniziato l'azione penale, per provincia e regione

N. d'ordine	DELITTI	MODENA				BOLOGNA				FERRARA				RAVENNA				FORLÌ				TOTALE				N. d'ordine
		Delitti		Persone		Delitti		Persone		Delitti		Persone		Delitti		Persone		Delitti		Persone		Delitti		Persone		
		in totale	di autori ignoti	in totale	minori di anni 18	in totale	di autori ignoti	in totale	minori di anni 18	in totale	di autori ignoti	in totale	minori di anni 18	in totale	di autori ignoti	in totale	minori di anni 18	in totale	di autori ignoti	in totale	minori di anni 18	in totale	di autori ignoti	in totale	minori di anni 18	
1 a 47	Contro la persona	886	156	678	5	1.858	252	1.568	13	804	61	682	2	1.073	116	960	17	1.745	133	1.641	8	9.356	1.031	8.177	61	1 a 47
1 a 10	CONTRO LA VITA	59	—	61	—	153	5	157	—	38	4	37	—	57	—	73	1	64	2	72	3	589	19	640	7	1 a 10
1	Strage	—	—	—	—	—	—	—	—	—	—	—	—	—	—	—	—	—	—	—	—	—	—	—	—	1
2, 3, 5, 8	Omicidio volontario consumato	1	—	1	—	3	1	2	—	4	1	6	—	1	—	4	1	3	1	5	—	19	5	24	1	2, 3, 5, 8
4	Omicidio volontario tentato	—	—	—	—	12	1	10	—	1	—	—	—	—	—	—	—	6	—	—	2	29	8	23	3	4
6, 7	Infanticidio per causa di onore	—	—	—	—	—	—	—	—	—	—	—	—	—	—	—	—	—	—	—	—	—	—	—	—	6, 7
9, 10	Omicidio preterintenzionale	—	—	—	—	1	—	1	—	—	—	—	—	—	—	—	—	1	1	—	—	3	1	2	—	9, 10
11 a 45	Omicidio colposo	98	—	60	—	137	—	144	—	32	2	30	—	55	—	68	—	53	—	98	1	537	5	588	3	11 a 45
11	CONTRO L'INCOLUMITÀ E LA LIBERTÀ INDIVIDUALE	684	131	513	4	1.412	211	1.195	13	641	64	566	2	898	107	806	15	1.513	115	1.438	5	7.004	898	6.712	52	11 a 45
12 a 14	Percosse	26	2	19	1	72	6	37	—	32	—	20	—	22	3	19	—	24	—	18	—	256	19	152	1	12 a 14
15 a 17	Lesioni personali volontarie	128	18	121	1	379	52	398	8	104	5	95	—	217	27	207	4	186	12	193	—	1.374	160	1.370	16	12 a 14
18 a 22	Lesioni personali colpose	357	78	321	2	622	24	606	3	364	37	345	—	535	90	508	5	1.156	84	1.110	2	4.696	385	4.475	15	15 a 17
23 a 45	Rissa, abbandono d'incapace, ecc.	8	1	22	—	15	—	75	—	11	—	32	2	7	—	23	—	8	—	37	—	65	4	212	3	18 a 22
46, 47	Violenza privata, minaccia, ecc.	125	32	30	—	324	129	99	2	130	12	74	—	117	26	49	8	139	19	81	2	1.213	330	503	17	23 a 45
48 a 89	INGIURIE E DIFFAMAZIONI	143	19	104	1	293	36	216	—	125	3	79	—	118	9	81	1	168	16	130	—	1.163	114	825	2	46, 47
48 a 89	Contro la famiglia, in moralità pubblica e il buon costume	78	7	66	2	186	11	178	1	133	9	120	1	113	16	90	9	105	9	98	3	1.258	476	765	22	48 a 89
48 a 61	CONTRO LA FAMIGLIA	51	—	48	1	122	1	117	—	76	1	72	—	68	8	52	1	51	—	51	—	475	11	429	3	48 a 61
51	Violazione obblighi assistenza familiare	34	—	28	—	75	1	68	—	49	—	49	—	46	7	34	—	42	—	38	—	304	9	262	1	51
52	Maltrattamenti in famiglia	14	—	15	—	35	—	35	—	18	—	16	—	16	—	17	—	8	—	13	—	133	—	134	2	52
48 a 50	Adulterio, bigamia, ecc.	3	—	5	—	12	—	14	—	9	1	7	—	4	1	1	—	1	—	—	—	38	2	33	—	48 a 50
53 a 61	CONTRO LA MORALITÀ PUBBLICA E IL BUON COSTUME	26	7	17	1	62	10	59	1	55	8	42	—	45	8	34	8	53	9	48	3	774	465	321	18	62 a 78
62 a 78	Violenza carnale	5	2	3	1	8	—	9	—	2	—	2	—	8	1	7	—	8	—	8	—	47	5	47	4	62 a 78
62	Atti di libidine violenti	4	—	4	—	5	—	1	—	5	—	2	—	10	2	11	7	14	3	8	2	63	19	36	10	62
63	Atti osceni	11	5	3	—	29	6	26	1	11	4	4	—	23	4	13	1	17	4	15	—	128	30	90	4	63
64	Corruzione di minorenni, ecc.	1	—	3	—	17	3	17	—	34	2	31	—	2	1	1	—	7	—	6	—	479	410	79	—	64
65 a 67	Istigazione, struttamento e favor. prostituzione	5	—	6	—	3	—	6	—	3	—	3	—	2	—	2	—	7	—	9	—	57	1	69	—	65 a 67
70 a 73	CONTRO LA INTEGRITÀ E LA SANITÀ DELLA STIRPE	1	—	1	—	2	—	2	—	2	—	6	1	2	—	4	—	1	—	1	—	9	—	15	1	70 a 73
68, 69	CONTRO IL PATRIMONIO	8.391	8.831	847	121	33.946	31.795	2.744	370	4.678	4.274	639	65	6.586	5.806	1.073	118	15.435	13.296	2.358	125	87.684	78.900	10.708	1.040	90 a 118
90 a 118	FURTO	8.942	8.624	556	116	33.103	31.450	2.136	334	4.385	4.170	410	64	6.104	5.413	897	105	14.740	12.034	2.000	105	83.982	77.194	9.381	939	90 a 93
90 a 93	Furto semplice	1.027	989	48	14	152	105	68	35	204	139	128	3	760	697	65	4	330	235	113	3	3.453	3.078	504	69	90 a 93
90 a 92	Furto aggravato	7.915	7.635	508	102	32.951	31.345	2.068	299	4.181	4.031	282	61	5.344	4.716	772	101	14.410	12.699	1.887	102	80.529	74.116	7.887	870	90 a 92
93	RAPINA E DANNI	180	152	81	3	346	224	156	38	121	67	63	1	141	86	65	10	349	289	99	18	1.672	1.144	700	85	94 a 109
94 a 97	Rapina, estorsione, sequestro di persona	59	26	59	3	121	69	84	22	29	15	24	—	26	6	34	8	103	76	42	6	472	273	351	52	94 a 97
98 a 109	Danni a cose, animali, terreni, ecc.	131	166	22	—	225	155	72	15	92	52	39	1	115	80	31	2	246	193	57	12	1.200	871	349	33	98 a 109
110 a 118	TRUFFA ED ALTRE FRODI	359	78	210	2	497	121	452	1	172	37	166	—	281	107	171	3	346	98	289	2	2.030	582	1.617	16	110 a 118
110	Truffa	187	66	142	2	312	96	264	1	100	26	83	—	150	64	83	—	201	79	128	1	1.219	440	869	4	110
111	Appropriazione indebita	36	5	32	—	105	12	102	—	38	6	36	—	34	3	31	1	55	8	46	—	346	37	318	1	111
112	Ricettazione	24	1	26	—	49	6	62	—	14	1	15	—	73	36	42	2	33	1	34	1	277	52	255	11	112
113 a 118	Insolvenza fraudolenta, ecc.	12	3	10	—	31	7	24	—	20	4	32	—	24	4	15	—	57	7	51	—	188	33	175	—	113 a 118
119 a 212	Contro l'economia e la fede pubblica	1.337	152	1.186	—	3.197	867	2.324	6	825	145	673	1	938	325	601	—	2.177	300	1.901	1	11.746	2.531	9.182	20	119 a 212
119 a 134	CONTRO L'ECONOMIA PUBBLICA, L'INDUSTRIA E IL COMMERCIO	1.158	12	1.150	—	3.450	239	2.217	—	613	7	613	—	534	26	514	—	1.836	78	1.799	1	9.033	507	8.008	1	119 a 134
119	Frode nell'esercizio del commercio	2	—	2	—	9	—	11	—	8	—	8	—	9	—	11	—	4	—	4	—	45	1	52	—	119
120	Vendita sostanze alimentari non genuine	—	—	—	—	—	—	—	—	—	—	—	—	1	—	1	—	1	—	1	—	2	—	2	—	120
121 a 134	Arbitraria invasione aziende, ecc.	2	—	2	—	15	—	15	—	—	—	—	—	3	—	1	—	7	1	4	—	31	2	26	—	121 a 134
—	Bancarotta	1	—	1	—	24	—	25	—	49	—	57	—	11	—	14	—	39	—	54	1	139	—	173	—	—
—	Emissione assegni a vuoto	1.153	12	1.145	—	2.402	239	2.196	—	556	7	545	—	510	26	487	—	1.785	76	1.736	—	8.816	504	8.353	—	—
135 a 162	CONTRO L'INCOLUMITÀ PUBBLICA	29	27	3	—	114	88	17	1	26	18	9	—	41	26	17	—	107	93	17	—	610	542	79	1	135 a 162
163 a 212	CONTRO LA FEDE PUBBLICA	150	113	33	—	633	530	90	5	186	120	31	1	363	273	70	—	234	129	85	—	2.103	1.483	497	18	163 a 212
163 a 174	Falsità in monete	97	85	16	—	167	132	21	—	94	79	13	—	195	175	19	—	91	69	26	—	790	638	162	4	163 a 174
175 a 182	Falsità in sigilli	—	—	—	—	4	—	4																		

Segue Tav. 160 — Delitti e persone denunciati per i quali l'Autorità

giudiziaria ha iniziato l'azione penale, per provincia e regione

N. d'ordine	DELITTI	T o																N. d'ordine								
		MASSA CARRARA				LUCCA				PISTOIA				FIRENZE					LIVORNO				PISA			
		Delitti		Persone		Delitti		Persone		Delitti		Persone		Delitti		Persone			Delitti		Persone		Delitti		Persone	
		in totale	minori di anni 18	in totale	di autori ignoti	in totale	di autori ignoti	in totale	di autori ignoti	in totale	di autori ignoti	in totale	di autori ignoti	in totale	di autori ignoti	in totale	di autori ignoti		in totale	di autori ignoti	in totale	di autori ignoti	in totale	di autori ignoti		
1 a 47	Contro la persona	492	35	536	21	975	55	930	35	845	66	804	30	1.384	335	1.074	70	1.152	88	1.151	22	540	110	489	19	1 a 47
1 a 10	CONTRO LA VITA	15	---	18	3	47	1	49	2	35	1	36	2	206	---	247	3	20	---	22	1	98	2	134	1	1 a 10
1	Strage	---	---	---	---	---	---	---	---	---	---	---	---	---	---	---	---	---	---	---	---	---	---	---	---	1
2, 3, 5, 8	Omicidio volontario consumato	1	---	1	---	1	---	2	---	1	---	1	---	7	---	11	2	1	---	1	---	4	---	10	---	2, 3, 5, 8
4	Omicidio volontario tentato	1	---	3	3	3	---	3	---	5	1	5	---	5	---	5	---	2	---	2	---	4	---	7	---	
6, 7	Infanticidio per causa di onore	---	---	---	---	---	---	---	---	---	---	---	---	---	---	---	---	---	---	---	---	---	---	---	---	4
9, 10	Omicidio preterintenzionale	---	---	---	---	---	---	---	---	---	---	---	---	---	---	---	---	---	---	---	---	---	---	---	---	6, 7
11 a 45	Omicidio colposo	13	---	14	---	42	1	43	2	26	---	28	2	193	---	230	1	17	---	19	1	88	1	106	1	9, 10
11	CONTRO L'INCOLUMITÀ E LA LIBERTÀ INDIVIDUALE	451	35	498	18	836	51	811	31	718	59	694	27	1.075	329	746	65	1.075	84	1.075	20	413	104	346	18	11 a 45
12 a 14	Percosse	19	4	19	---	18	---	19	2	15	2	2	---	22	4	13	---	15	---	20	413	104	346	18	11	
15 a 17	Lesioni personali volontarie	116	9	133	3	161	5	154	4	119	13	150	4	233	35	189	8	254	13	290	6	66	---	62	1	12 a 14
18 a 22	Lesioni personali colpose	217	12	225	9	364	27	574	21	500	29	503	22	368	75	314	44	658	57	656	10	264	83	189	10	15 a 17
23 a 45	Rissa, abbandono d'incapace, ecc.	15	---	69	2	6	---	19	2	2	---	3	---	24	1	80	---	12	---	53	10	8	---	42	6	18 a 22
46, 47	Violenza privata, minaccia, ecc.	85	10	52	2	87	19	45	2	82	15	36	1	426	214	150	13	96	14	61	4	66	19	49	---	23 a 45
48 a 89	INGIURIE E DIFFAMAZIONI	26	---	20	---	92	3	70	2	92	6	74	1	103	6	81	2	57	4	54	1	29	4	19	---	46, 47
48 a 89	Contro la famiglia, la moralità pubblica e il buon costume	54	1	51	---	71	3	75	2	79	5	70	2	267	27	204	7	115	4	254	3	75	4	72	1	48 a 89
48 a 61	CONTRO LA FAMIGLIA	29	---	29	---	47	---	50	---	57	---	57	1	133	---	121	---	55	---	61	---	38	---	31	---	48 a 61
51	Violazione obblighi assistenza familiare	15	---	15	---	36	---	38	---	39	---	39	1	69	---	61	---	34	---	30	---	20	---	16	---	51
52	Maltrattamenti in famiglia	13	---	13	---	9	---	9	---	14	---	14	---	52	---	51	---	16	---	17	---	16	---	13	---	52
48 a 30	Adulterio, bigamia, ecc.	1	---	1	---	2	---	3	---	4	---	4	---	12	---	9	---	5	---	4	---	2	---	2	---	48 a 30
53 a 61	CONTRO LA MORALITÀ PUBBLICA E IL BUON COSTUME	24	1	19	---	24	3	25	2	22	5	13	1	128	26	75	2	60	4	308	3	37	4	41	---	53 a 61
62	Violenza carnale	7	1	7	---	3	---	6	---	3	---	3	---	15	---	15	---	3	---	3	---	4	---	2	---	62
63	Atti di libidine violenti	4	---	2	---	4	---	1	---	1	---	1	---	18	7	8	1	12	2	4	---	4	---	2	---	63
64	Atti osceni	7	---	3	---	7	1	3	1	5	2	1	---	45	18	12	1	4	3	1	---	18	---	24	---	64
65 a 67	Corruzione di minorenni, ecc.	5	---	4	---	3	---	2	1	5	3	---	---	16	1	7	---	43	---	186	---	4	1	2	---	65 a 67
70 a 73	Istigazione, sfruttamento e favor. prostituzione	1	---	3	---	7	---	13	---	8	---	8	---	34	---	33	---	2	---	1	---	7	---	11	---	70 a 73
68, 69	CONTRO LA INTEGRITÀ E LA SANITÀ DELLA STIRPE	1	---	3	---	7	---	13	---	---	---	---	---	6	---	8	---	---	---	---	---	---	---	---	---	68, 69
74 a 78	Contro il patrimonio	3.584	3.339	350	83	12.232	11.142	1.272	166	4.103	3.832	325	86	34.592	31.539	3.624	340	7.063	6.625	576	77	5.018	4.641	482	69	74 a 78
90 a 118	FURTO	3.429	3.274	239	71	11.801	10.908	1.073	153	3.900	3.749	201	76	33.611	31.267	2.727	313	6.808	6.533	408	72	4.653	4.440	313	63	90 a 118
90 a 93	Furto semplice	88	53	34	8	43	22	24	5	102	71	31	2	157	77	95	15	341	307	36	---	257	238	22	1	90 a 93
90 a 92	Furto aggravato	3.341	3.221	205	63	11.758	10.884	1.049	148	3.798	3.678	170	74	33.454	31.210	2.632	298	6.467	6.226	372	72	4.396	4.202	291	62	90 a 92
93	RAPINA E DANNI	96	51	35	11	270	211	71	8	106	69	42	8	333	190	216	11	128	75	58	2	199	162	35	6	93
94 a 109	Rapina, estorsione, sequestro di persona	25	13	18	7	63	46	43	5	28	23	5	3	108	46	126	7	21	10	12	---	36	22	20	5	94 a 109
94 a 97	Danni a cose, animali, terreni, ecc.	61	38	17	4	207	171	28	3	78	46	37	5	223	144	90	4	105	65	46	2	163	140	15	1	94 a 97
98 a 109	TRUFFA ED ALTRE FRODI	69	14	76	1	161	25	128	5	97	14	82	2	648	62	681	16	129	17	110	3	166	39	134	---	98 a 109
110	Truffa	42	11	52	---	62	---	40	---	53	18	44	---	384	39	398	6	75	14	73	3	110	33	93	---	110
111	Appropriazione indebita	7	1	8	---	36	---	34	---	21	---	20	---	102	1	91	---	22	---	17	---	18	1	18	---	111
112	Ricettazione	11	2	8	1	33	1	23	3	14	---	12	2	123	---	153	9	18	1	8	---	23	---	15	---	112
113 a 118	Insolvenza fraudolenta, ecc.	9	---	8	---	30	---	29	---	9	4	6	---	59	2	39	1	14	2	12	---	15	5	8	---	113 a 118
119 a 212	Contro l'economia e la fede pubblica	578	210	358	1	1.350	353	1.014	3	1.174	134	1.055	4	6.655	636	5.919	19	779	119	681	5	1.166	309	877	6	119 a 212
119 a 134	CONTRO L'ECONOMIA PUBBLICA, L'INDUSTRIA E IL COMMERCIO	344	3	339	---	1.038	94	962	---	1.007	18	991	---	6.010	388	5.653	---	591	8	593	1	773	12	616	---	119 a 134
119	Frode nell'esercizio del commercio	3	---	3	---	3	---	4	---	15	---	15	---	3	---	6	---	7	---	7	---	3	---	3	---	119
120	Vendita sostanze alimentari non genuine	1	---	1	---	---	---	---	---	---	---	---	---	---	---	---	---	---	---	---	---	---	---	---	---	120
121 a 134	Arbitraria invasione aziende, ecc.	---	---	---	---	---	---	---	---	3	---	1	---	4	---	4	---	2	---	1	---	---	---	---	---	121 a 134
---	Bancarotta	1	---	---	---	20	---	21	---	1	---	1	---	50	2	57	---	52	---	58	---	8	---	9	---	---
---	Emissione assegni a vuoto	339	3	335	---	1.014	94	936	---	988	13	974	---	5.950	386	5.585	---	539	8	527	1	761	12	804	---	---
135 a 162	CONTRO L'INCOLUMITÀ PUBBLICA	128	122	4	---	163	187	11	---	41	38	5	---	104	82	23	1	52	38	15	---	238	218	29	2	135 a 162
163 a 212	CONTRO LA FIDE PUBBLICA	106	85	15	1	149	102	41	3	126	83	59	4	541	166	243	18	136	73	73	4	187	81	32	4	163 a 212
163 a 174	Falsità in monete	49	---	---	---	80	---	13	---	73	65	34	2	163	140	33	2	73	56	19	---	34	30	4	---	163 a 174
175 a 182	Falsità in sigilli	1	---	---	---	2	---	3	---	1	---	1	---	8	---	4	---	5	---	24	---	2	1	---	---	175 a 182
183 a 212	Falsità in atti e persone	56	36	14	1	67	29	25	2	52	18	24	1	370	26	206	16	58	17	30	4	121	50	28	4	183 a 212
213 a 373	Contro lo Stato, le altre istituzioni sociali e l'ordine pubblico	67	1	54	2	98	3	127	2	65	1	65	3	356	10	369	36	161	---	189	6	346	223	114	7	213 a 373
213 a 276	CONTRO LA PERSON																									

Segue Tav. 160 — Delitti e persone denunciati per i quali l'Autorità

N. d'ordine	DELITTI	Siena							
		AREZZO				SIENA			
		in totale	di autori ignoti	in totale	minori di anni 18	in totale	di autori ignoti	in totale	minori di anni 18
1 a 47	Contro la persona	692	42	684	7	1.157	100	1.139	17
1 a 10	CONTRO LA VITA	29	1	30	—	34	—	49	4
1	Strage	—	—	—	—	1	—	1	—
2, 3, 5, 8	Omicidio volontario consumato	—	—	—	—	1	—	1	—
4	Omicidio volontario tentato	1	1	—	—	1	—	1	—
6, 7	Infanticidio per causa di onore	—	—	—	—	—	—	—	—
9, 10	Omicidio preterintenzionale	—	—	—	—	—	—	—	—
11 a 45	Omicidio colposo	28	—	30	—	32	—	47	4
11	CONTRO L'INCOLUMITÀ E LA LIBERTÀ INDIVIDUALE	600	40	601	7	1.087	90	1.081	13
12 a 14	Percosse	7	—	6	—	5	—	4	—
15 a 17	Lesioni personali volontarie	74	2	102	4	79	—	76	3
18 a 22	Lesioni personali colpose	449	17	460	3	947	46	921	10
23 a 45	Rissa, abbandono d'incapace, ecc.	11	—	11	—	2	—	3	—
46, 47	Violenza privata, minaccia, ecc.	67	21	22	—	54	23	27	—
48 a 89	INGIURIE E DIFFAMAZIONI	63	1	53	—	36	10	59	—
48 a 61	Contro la famiglia, la moralità pubblica e il buon costume	45	1	44	2	44	8	31	3
51	CONTRO LA FAMIGLIA	28	—	25	—	19	—	17	—
52	Violazione obblighi assistenza familiare	17	—	17	—	11	—	11	—
48 a 50	Maltreatmenti in famiglia	4	—	4	—	7	—	5	—
53 a 61	Adulterio, bigamia, ecc.	7	—	4	—	1	—	1	—
62 a 78	CONTRO LA MORALITÀ PUBBLICA E IL BUON COSTUME	17	—	19	2	24	7	13	2
62	Violenza carnale	1	—	1	—	3	—	3	—
63	Atti di libidine violenti	2	—	2	—	1	—	1	—
64	Atti osceni	11	—	13	—	10	—	2	—
65 a 67	Corruzione di minorenni, ecc.	3	—	3	—	3	—	—	—
70 a 73	Istigazione, sfruttamento e favor. prostituzione	—	—	—	—	6	—	7	—
74 a 78	CONTRO LA INTEGRITÀ E LA SANITÀ DELLA STIRPE	—	—	—	—	1	—	1	—
79 a 89	Contro il patrimonio	3.232	2.471	839	52	2.051	1.884	278	30
90 a 93	FURTO	3.038	2.359	749	52	1.872	1.783	177	28
90 a 92	Furto semplice	376	344	32	—	92	81	9	2
93	Furto aggravato	2.662	2.015	717	52	1.780	1.702	168	26
94 a 109	RAPINA E DANNI	116	91	22	—	83	57	28	2
94 a 97	Rapina, estorsione, sequestro di persona	8	4	6	—	12	6	10	1
98 a 109	Danni a cose, animali, terreni, ecc.	108	87	16	—	71	51	18	1
110 a 118	TRUFFA ED ALTRE PRODI	78	21	68	—	98	44	73	—
110	Truffa	47	11	47	—	67	38	50	—
111	Appropriazione indebita	10	—	8	—	17	—	19	—
112	Ricettazione	7	—	8	—	6	—	6	—
113 a 118	Insolvenza fraudolenta, ecc.	14	8	5	—	4	—	2	—
119 a 212	Contro l'economia e la fede pubblica	1.027	207	829	4	888	203	683	4
119 a 134	CONTRO L'ECONOMIA PUBBLICA, L'INDUSTRIA E IL COMMERCIO	777	8	778	—	709	57	653	—
119	Frode nell'esercizio del commercio	2	—	3	—	1	—	3	—
120	Vendita sostanze alimentari non genuine	2	—	3	—	—	—	—	—
121 a 134	Arbitraria invasione aziende, ecc.	2	—	2	—	—	—	—	—
—	Bancarotta	21	—	22	—	9	—	9	—
—	Emissione assegni a vuoto	750	8	746	—	693	48	650	—
135 a 162	CONTRO L'INCOLUMITÀ PUBBLICA	148	140	9	—	80	75	6	3
163 a 212	CONTRO LA FEDE PUBBLICA	102	59	44	4	105	71	24	1
163 a 174	Falsità in monete	52	48	7	—	61	58	5	—
175 a 182	Falsità in sigilli	—	—	—	—	—	—	—	—
183 a 212	Falsità in atti e persone	50	11	37	4	44	13	19	1
213 a 373	Contro lo Stato, le altre istituzioni sociali e l'ordine pubblico	70	2	85	3	100	57	54	—
213 a 276	CONTRO LA PERSONALITÀ DELLO STATO	6	—	17	—	52	51	1	—
277 a 318	CONTRO LA PUBBLICA AMMINISTRAZIONE	47	1	41	1	32	4	29	—
277 a 285	Violenza, resistenza, oltraggio	35	—	28	—	24	—	4	—
286 a 294	Peculato, malversazione, ecc.	3	—	3	—	2	—	2	—
295 a 318	Omissione di atti di ufficio, ecc.	9	—	10	—	6	—	4	—
319 a 354	CONTRO L'AMMINISTRAZIONE DELLA GIUSTIZIA	16	—	27	2	13	—	23	—
355 a 366	CONTRO IL SENTIMENTO RELIGIOSO, ECC.	—	—	—	—	1	—	1	—
367 a 373	CONTRO L'ORDINE PUBBLICO	1	1	—	—	2	—	2	—
—	Altri delitti	34	5	28	—	24	3	21	—
—	TOTALE	5.100	2.728	2.509	68	4.284	2.255	2.206	54

giudiziaria ha iniziato l'azione penale, per provincia e regione

N. d'ordine	TOSCANA																UMBRIA								N. d'ordine
	GROSSETO				TOTALE				PERUGIA				TERNI												
	in totale	di autori ignoti	in totale	minori di anni 18	in totale	di autori ignoti	in totale	minori di anni 18	in totale	di autori ignoti	in totale	minori di anni 18	in totale	di autori ignoti	in totale	minori di anni 18									
1 a 47	197	101	118	12	7.434	932	6.925	233	2.339	319	2.035	22	602	98	571	5	1 a 47								
1 a 10	36	—	35	2	520	5	610	18	85	16	69	—	5	—	10	—	1 a 10								
1	—	—	—	—	1	—	—	—	—	—	—	—	—	—	—	—	1								
2, 3, 5, 8	—	—	—	—	16	—	27	2	1	—	—	—	—	—	—	—	2, 3, 5, 8								
4	—	—	—	—	22	2	26	3	3	1	1	—	—	—	—	—	4								
6, 7	—	—	—	—	5	—	4	—	—	—	—	—	—	—	—	—	6, 7								
9, 10	36	—	35	2	475	2	552	13	81	15	68	—	4	—	5	—	9, 10								
11 a 45	149	101	76	10	6.404	893	5.878	209	2.076	244	1.890	22	561	95	626	5	11 a 45								
11	5	—	3	—	115	16	84	3	45	16	20	—	10	—	7	—	11								
12 a 14	32	13	18	5	1.136	110	1.174	40	295	37	312	8	91	14	79	—	12 a 14								
15 a 17	88	75	11	3	4.095	421	3.853	132	1.587	170	1.491	14	392	99	367	—	15 a 17								
18 a 22	2	—	31	—	73	1	311	10	12	4	15	—	17	—	2	—	18 a 22								
23 a 45	22	10	14	2	985	345	456	24	137	17	52	—	51	18	27	—	23 a 45								
46, 47	12	—	7	—	510	34	437	6	178	59	76	—	36	3	35	—	46, 47								
48 a 89	56	40	14	—	806	93	815	20	200	111	73	—	44	1	34	—	48 a 89								
48 a 61	11	—	10	—	417	3	301	8	66	1	51	—	26	—	23	—	48 a 61								
51	3	—	3	—	244	1	230	6	38	1	23	—	16	—	14	—	51								
52	8	—	7	—	139	1	133	2	23	—	25	—	8	—	8	—	52								
48 a 50	—	—	—	—	34	1	28	—	5	—	3	—	2	—	1	—	48 a 50								
53 a 61	45	40	4	—	381	90	412	12	139	110	20	—	18	1	11	—	53 a 61								
62 a 78	1	—	1	—	40	5	40	2	3	—	7	—	2	—	2	—	62 a 78								
62	2	—	2	—	45	14	29	4	7	—	4	—	2	—	2	—	62								
63	29	27	1	—	136	56	60	5	22	16	4	—	6	—	1	—	63								
64	11	10	—	—	93	15	204	1	96	88	5	—	5	—	2	—	64								
65 a 67	—	—	—	—	67	—	79	—	5	3	—	—	3	—	5	—	65 a 67								
70 a 73	—	—	—	—	8	—	12	—	1	—	2	—	—	—	—	—	70 a 73								
68, 69	—	—	—	—	—	—	—	—	—	—	—	—	—	—	—	—	68, 69								
74 a 78	—	—	—	—	—	—	—	—	—	—	—	—	—	—	—	—	74 a 78								
79 a 89	5.094	4.968	193	58	76.989	70.441	7.939	981	3.780	3.425	450	59	2.502	2.307	287	32	79 a 89								
90 a 118	4.997	4.910	150	53	74.109	69.241	6.037	881	3.433	3.251	277	57	2.332	2.201	221	32	90 a 118								
90 a 93	1.535	1.529	6	1	2.991	2.722	289	34	138	139	25	—	208	173	41	—	90 a 93								
90 a 92	3.462	3.381	144	52	71.118	66.519	5.748	847	3.275	3.112	252	57	2.124	2.028	180	32	90 a 92								
93	56	43	17	5	1.375	949	524	53	208	188	54	2	94	77	18	—	93								
94 a 109	10	7	7	—	511	171	247	26	9	4	8	—	9	6	5	—	94 a 109								
94 a 97	46	36	10	5	1.064	778	277	25	199	134	46	1	85	71	13	—	94 a 97								
98 a 109	41	15	28	—	1.495	251	1.378	27	139	36	119	—	76	29	48	—	98 a 109								
110 a 118	24	7	17	—	864	204	814	9	87	27	71	—	40	19	28	—	110 a 118								

Segue Tav. 160 — Delitti e persone denunciati per i quali l'Autorità

giudiziaria ha iniziato l'azione penale, per provincia e regione

N. d'ordine	DELITTI	Segue UMBRIA								MARCHE																N. d'ordine
		TOTALE				PESARO E URBINO				ANCONA				MACERATA				ASCOLI PICENO				TOTALE				
		Delitti		Persone		Delitti		Persone		Delitti		Persone		Delitti		Persone		Delitti		Persone		Delitti		Persone		
		in totale	di autori ignoti	in totale	minori di anni 18	in totale	di autori ignoti	in totale	minori di anni 18	in totale	di autori ignoti	in totale	minori di anni 18	in totale	di autori ignoti	in totale	minori di anni 18	in totale	di autori ignoti	in totale	di autori ignoti	in totale	di autori ignoti	in totale	minori di anni 18	
1 a 47	Contro la persona	2.941	417	2.606	27	694	28	627	15	991	85	920	8	989	110	959	12	1.028	18	1.045	8	3.702	241	3.551	43	1 a 47
1 a 10	CONTRO LA VITA	90	16	79	—	4	—	6	1	34	2	37	1	20	1	25	—	25	—	32	1	83	3	100	3	1 a 10
1	Strage	—	—	—	—	—	—	—	—	1	—	1	—	—	—	—	—	—	—	—	—	—	—	—	—	1
2, 3, 5, 8	Omicidio volontario consumato	2	—	5	—	—	—	—	—	3	—	5	—	—	—	—	—	2	—	5	1	5	—	10	1	2, 3, 5, 8
4	Omicidio volontario tentato	3	1	1	—	—	—	—	—	—	—	—	—	—	—	—	—	—	—	—	—	—	—	—	—	4
6, 7	Infanticidio per causa di onore	—	—	—	—	—	—	—	—	—	—	—	—	—	—	—	—	—	—	—	—	—	—	—	—	6, 7
9, 10	Omicidio preterintenzionale	—	—	—	—	—	—	—	—	—	—	—	—	—	—	—	—	—	—	—	—	—	—	—	—	9, 10
11 a 45	Omicidio colposo	85	15	73	—	4	—	6	1	29	2	30	1	20	1	25	—	20	—	20	—	73	3	81	2	
11	CONTRO L'INGOLUIMITA' E LA LIBERTA' INDIVIDUALE	2.837	339	2.416	27	597	23	549	13	832	69	784	7	883	96	869	12	957	18	980	7	3.269	206	3.182	39	11 a 45
12 a 14	Percosse	55	18	27	—	13	1	4	1	20	—	13	—	9	1	2	—	13	—	13	—	55	2	57	1	
15 a 17	Lesioni personali volontarie	386	51	391	9	78	2	81	7	138	7	163	2	110	7	152	7	60	2	74	2	386	18	470	18	
18 a 22	Lesioni personali colpose	1.979	229	1.858	17	414	9	412	3	546	14	552	5	653	66	645	5	825	10	865	2	2.438	99	2.474	15	
23 a 45	Rissa, abbandono d'incapace, ecc.	29	6	61	1	2	—	5	—	5	—	18	—	4	—	8	—	3	—	8	2	14	—	39	2	
46, 47	Violenza privata, minaccia, ecc.	188	35	79	—	90	11	47	2	123	48	38	—	107	22	62	—	56	6	20	1	376	87	167	3	
48 a 89	INGIURIE E DIFFAMAZIONI	214	62	111	—	93	5	72	1	125	14	99	—	86	13	65	—	46	—	33	—	350	32	269	1	46, 47
48 a 61	Contro la famiglia, la moralità pubblica e il buon costume	244	112	107	2	39	3	36	—	66	13	44	1	69	2	66	1	35	2	31	3	209	20	177	5	48 a 89
51	CONTRO LA FAMIGLIA	92	1	74	—	23	—	22	—	34	1	31	—	36	—	34	—	21	—	19	—	114	1	106	—	48 a 61
52	Violazione obblighi assistenza familiare	54	1	37	—	13	—	10	—	21	1	18	—	21	—	20	—	10	—	8	—	65	1	56	—	
48 a 50	Maltrattamenti in famiglia	31	—	33	—	8	—	9	—	10	—	10	—	9	—	10	—	7	—	7	—	34	—	36	—	
53 a 61	Adulterio, bigamia, ecc.	7	—	4	—	2	—	3	—	3	—	3	—	6	—	4	—	4	—	4	—	15	—	14	—	
62 a 78	CONTRO LA MORALITÀ PUBBLICA E IL BUON COSTUME	151	111	31	2	16	3	14	—	31	12	12	1	33	2	32	1	14	2	12	3	94	19	70	5	
62	Violenza carnale	9	1	9	1	4	2	2	—	4	1	2	1	5	—	2	—	4	—	4	1	17	3	15	2	
63	Atti di libidine violenti	5	2	6	—	2	—	2	—	4	—	2	—	3	—	2	—	3	—	1	—	12	1	8	2	
64	Atti osceni	28	17	4	—	5	1	2	—	14	7	5	—	11	2	7	1	5	—	5	—	35	10	19	1	
65 a 67	Corruzione di minorenni, ecc.	101	88	7	1	5	—	8	—	6	4	1	—	5	—	2	—	2	—	1	—	18	5	12	—	
70 a 73	—	—	—	—	—	—	—	—	—	—	—	—	—	—	—	—	—	—	—	—	—	—	—	—	—	—
68, 69	Istigazione, sfruttamento e favor. prostituzione	8	3	5	—	—	—	—	—	3	—	2	—	9	—	14	—	—	—	—	—	12	—	16	—	
74 a 78	—	—	—	—	—	—	—	—	—	—	—	—	—	—	—	—	—	—	—	—	—	—	—	—	—	
79 a 89	CONTRO LA INTEGRITÀ E LA SANITÀ DELLA STIRPE	1	—	2	—	—	—	—	—	1	—	1	—	—	—	—	—	—	—	—	—	1	—	—	—	79 a 89
90 a 118	Contro il patrimonio	6.282	5.732	737	91	4.599	3.758	940	51	3.960	1.981	2.043	53	2.698	2.013	817	42	4.187	3.698	600	71	15.444	11.450	4.400	217	90 a 118
90 a 93	FURTO	5.765	5.452	498	89	4.361	3.645	787	48	3.566	1.740	1.882	49	2.395	1.877	594	38	4.008	3.610	486	85	14.320	10.872	3.749	200	90 a 93
90 a 92	Furto semplice	366	312	66	—	37	—	36	—	117	74	47	—	513	463	74	—	614	602	18	—	2.281	1.146	175	7	
93	Furto aggravato	5.399	5.140	432	89	4.324	3.638	751	46	3.449	1.666	1.835	49	1.882	1.414	520	35	3.394	3.008	468	63	13.049	9.726	3.574	193	
94 a 109	RAPINA E DANNI	302	215	72	2	141	91	66	3	214	173	49	1	134	108	64	2	115	79	64	6	604	451	243	12	
94 a 97	Rapina, estorsione, sequestro di persona	18	10	13	1	30	24	24	1	10	8	6	—	15	11	5	—	39	24	37	5	94	67	72	6	
98 a 109	Danni a cose, animali, terreni, ecc.	284	205	59	1	111	67	42	2	204	165	43	1	119	97	59	2	76	55	27	1	510	384	171	6	
110 a 118	TRUFFA ED ALTRE FRODI	215	65	167	—	97	22	87	—	180	68	112	3	169	28	159	2	64	9	50	—	510	127	408	5	
110	Truffa	127	46	99	—	48	17	46	—	116	53	66	3	92	21	91	2	29	5	28	—	285	96	231	5	
111	Appropriazione indebita	31	4	30	—	21	1	20	—	23	1	22	—	40	1	35	—	10	—	9	—	94	3	86	—	
112	Ricettazione	28	1	21	—	5	—	3	—	8	—	5	—	13	—	14	—	17	—	3	—	45	3	27	—	
113 a 118	Insolvenza fraudolenta, ecc.	29	14	17	—	23	4	18	—	33	14	19	—	24	6	19	—	8	—	8	—	58	25	64	—	
119 a 212	Contro l'economia e la fede pubblica	1.541	482	1.094	5	734	33	695	—	848	82	779	1	832	119	760	1	626	105	529	1	3.040	339	2.763	3	119 a 212
119 a 134	CONTRO L'ECONOMIA PUBBLICA, L'INDUSTRIA E IL COMMERCIO	1.011	36	1.018	—	682	9	672	—	759	18	746	—	649	24	691	—	496	5	403	—	2.588	56	2.602	—	
119	Frode nell'esercizio del commercio	12	—	20	—	2	—	2	—	9	—	8	—	11	—	10	—	3	—	3	—	25	—	23	—	
120	Vendita sostanze alimentari non genuine	2	—	—	—	3	—	3	—	1	—	—	—	3	—	3	—	—	—	—	—	7	—	7	—	
121 a 134	Arbitraria invasione aziende, ecc.	2	—	—	—	2	—	2	—	1	—	—	—	15	—	79	—	2	—	2	—	20	—	84	—	
—	Bancarotta	3	—	3	—	20	—	25	—	4	—	5	—	10	—	19	—	14	—	15	—	48	—	64	—	
—	Emissione assegni a vuoto	992	36	995	—	655	9	640	—	744	18	731	—	610	24	580	—	477	5	473	—	2.486	56	2.424	—	
135 a 162	CONTRO L'INGOLUIMITA' PUBBLICA	225	208	19	—	15	10	5	—	21	19	2	—	37	27	10	—	61	58	5	—	134	114	22	—	
163 a 212	CONTRO LA FEDE PUBBLICA	305	238	57	5	37	14	18	—	68	45	31	1	148	68	59	1	69	42	31	1	320	169	139	3	
163 a 174	Falsità in monete	73	64	12	—	9	—	5	—	25	21	4	—	60	54	6	—	37	33	12	—	131	115	27	—	
175 a 182	Falsità in sigilli	1	—	1	—	1	—	1	—	2	—	2	—	4	—	2	—	—	—	—	—	7	—	5	—	
183 a 212	Falsità in atti e persone	231	174	44	5																					

Segue Tav. 160 — Delitti e persone denunciati per i quali l'Autorità

N. d'ordine	DELITTI	VITERBO				RIETI			
		Delitti		Persone		Delitti		Persone	
		in totale	di autori ignoti	in totale	minori di anni 18	in totale	di autori ignoti	in totale	minori di anni 18
1 a 47	Contro la persona	1.234	162	1.117	3	427	83	425	8
1 a 10	CONTRO LA VITA	29	2	34	—	13	—	13	—
1	Strage	1	—	1	—	—	—	—	—
2, 3, 5, 8	Omicidio volontario consumato	2	—	3	—	—	—	—	—
4	Omicidio volontario tentato	1	—	1	—	—	—	—	—
6, 7	Infanticidio per causa di onore	—	—	—	—	—	—	—	—
9, 10	Omicidio preterintenzionale	—	—	—	—	—	—	—	—
11 a 45	Omicidio colposo	25	2	29	—	13	—	13	—
11	CONTRO L'INCOLUMITÀ E LA LIBERTÀ INDIVIDUALE	1.098	149	1.009	3	379	70	387	8
12 a 14	Pecorse	29	1	27	—	—	—	—	—
15 a 17	Lesioni personali volontarie	150	26	215	—	160	11	168	3
18 a 22	Lesioni personali colpose	761	99	697	1	213	47	200	2
23 a 45	Rissa, abbandono d'incapace, ecc.	7	—	33	2	9	—	61	—
46, 47	Violenza privata, minaccia, ecc.	115	29	37	—	57	20	18	5
48 a 89	INCOURIE E DIFAMAZIONI	107	11	74	—	35	4	25	—
48 a 61	CONTRO la famiglia, la moralità pubblica e il buon costume	76	3	73	1	18	1	19	—
51	CONTRO LA FAMIGLIA	48	1	41	1	7	—	7	—
52	Violazione obblighi assistenza familiare	31	1	25	—	2	—	2	—
53 a 61	Maltrattamenti in famiglia	12	—	8	1	2	—	2	—
62 a 78	Adulterio, bigamia, ecc.	5	—	8	—	3	—	3	—
62	CONTRO LA MORALITÀ PUBBLICA E IL BUON COSTUME	28	2	32	—	10	1	11	—
63	Violenza carnale	5	1	4	—	1	—	1	—
64	Atti di libidine violenti	8	1	8	—	1	—	1	—
65 a 67	Atti osceni	3	—	2	—	—	—	—	—
68, 69	Corruzione di minorenni, ecc.	6	—	6	—	1	—	—	—
70 a 78	Instigazione, sfruttamento e favor. prostituzione	6	—	12	—	7	1	9	—
74 a 78	CONTRO LA INTEGRITÀ E LA SANITÀ DELLA STIRPE	—	—	—	—	1	—	1	—
79 a 89	CONTRO il patrimonio	2.329	2.015	565	64	1.421	1.204	322	24
90 a 93	FURTO	2.002	1.846	271	62	1.150	1.062	183	34
94 a 109	Furto semplice	131	91	53	4	289	274	21	7
94 a 97	Furto aggravato	1.871	1.755	218	58	861	778	162	17
98 a 109	RAPINA E DANNI	179	123	179	—	194	133	72	—
110 a 118	Rapina, estorsione, sequestro di persona	15	11	4	—	8	2	6	—
110	Danni a cose, animali, terreni, ecc.	164	111	175	—	186	131	56	—
111	TRUFFA ED ALTRE FRODI	148	45	118	2	77	19	87	—
112	Truffa	81	54	59	1	33	17	45	—
113 a 118	Appropriazione indebita	19	1	20	—	10	—	9	—
119 a 212	Ricettazione	29	6	20	1	11	—	10	—
119 a 134	Insolvenza fraudolenta, ecc.	19	4	16	—	3	—	3	—
119 a 134	CONTRO l'economia e la fede pubblica	1.131	307	825	4	522	327	231	1
119	CONTRO L'ECONOMIA PUBBLICA, L'INDUSTRIA E IL COMMER-	818	48	771	2	196	38	201	—
120	Frode nell'esercizio del commercio	5	—	8	—	1	—	1	—
121 a 134	Vendita sostanze alimentari non genuine	2	1	—	—	—	—	—	—
121 a 134	Arbitraria invasione aziende, ecc.	—	—	—	—	—	—	—	—
135 a 162	Bancarotta	21	2	21	—	1	—	—	—
163 a 212	Emissione assegni a vuoto	790	45	742	2	194	56	198	—
163 a 174	CONTRO L'INCOLUMITÀ PUBBLICA	171	160	20	—	167	162	5	1
175 a 182	CONTRO LA FEDE PUBBLICA	142	99	34	2	159	129	25	—
183 a 212	Falsità in monete	33	25	8	—	119	4	—	—
213 a 373	Falsità in sigilli	2	1	1	—	1	—	—	—
213 a 276	Falsità in atti e persone	107	73	25	2	39	12	19	—
277 a 318	CONTRO lo Stato, le altre istituzioni sociali e l'ordi-	142	10	136	2	98	3	148	12
277 a 285	CONTRO LA PERSONALITÀ DELLO STATO	3	—	7	—	2	—	6	5
286 a 294	CONTRO LA PUBBLICA AMMINISTRAZIONE	62	2	56	2	63	2	34	5
295 a 318	Violenza, resistenza, oltraggio	43	2	40	2	45	—	34	—
319 a 354	Peculato, insubordinazione, ecc.	1	—	1	—	2	—	1	—
355 a 366	Omissione di atti di ufficio, ecc.	18	—	18	—	16	—	18	—
367 a 373	CONTRO L'AMMINISTRAZIONE DELLA GIUSTIZIA	75	7	69	—	25	1	58	—
—	CONTRO IL SENTIMENTO RELIGIOSO, ECC.	1	1	—	—	—	—	—	—
—	CONTRO L'ORDINE PUBBLICO	1	—	1	—	8	—	30	2
—	Altri delitti	61	4	59	6	16	2	18	—
—	TOTALE	4.973	2.501	2.775	80	2.502	1.620	1.163	45

giudiziaria ha iniziato l'azione penale, per provincia e regione

N. d'ordine	L A Z I O																N. d'ordine
	ROMA				LATINA				FROSINONE				TOTALE				
	Delitti		Persone		Delitti		Persone		Delitti		Persone		Delitti		Persone		
	in totale	di autori ignoti	in totale	minori di anni 18	in totale	di autori ignoti	in totale	minori di anni 18	in totale	di autori ignoti	in totale	minori di anni 18	in totale	di autori ignoti	in totale	minori di anni 18	
1 a 47	6.154	3.139	3.108	137	1.251	78	1.348	8	2.223	683	1.640	11	11.289	4.145	7.638	167	1 a 47
1 a 10	223	82	190	16	76	4	81	—	24	3	27	3	365	91	345	19	1 a 10
1	2	2	—	—	—	—	—	—	—	—	—	—	3	2	1	—	1
2, 3, 5, 8	52	36	25	4	6	—	6	—	4	—	4	1	64	36	36	5	2, 3, 5, 8
4	26	3	44	11	1	—	1	—	1	—	6	2	29	3	52	13	4
6, 7	—	—	—	—	—	—	—	—	—	—	—	—	—	—	—	—	6, 7
9, 10	143	41	121	1	69	4	74	—	17	2	16	—	257	49	253	1	9, 10
11 a 45	5.192	2.823	2.474	120	986	66	1.115	8	1.979	628	1.484	8	9.634	3.745	6.489	147	11 a 45
11	158	80	65	6	55	3	72	—	60	16	42	2	302	100	206	8	11
12 a 14	1.617	1.040	698	67	205	12	317	6	271	70	255	—	2.379	1.133	1.799	76	12 a 14
15 a 17	2.231	981	1.292	13	489	35	498	—	1.422	470	1.001	5	3.116	1.632	3.688	21	15 a 17
18 a 22	60	33	109	11	10	—	49	2	20	9	47	—	106	43	299	15	18 a 22
23 a 45	1.126	689	310	23	227	16	179	—	206	63	139	1	1.731	817	683	27	23 a 45
46, 47	739	234	444	1	189	8	152	—	220	52	129	—	1.260	309	824	1	46, 47
48 a 89	669	188	513	15	147	9	135	3	104	19	94	1	1.014	220	834	20	48 a 89
48 a 61	326	27	290	3	114	8	105	1	88	19	74	—	583	55	517	5	48 a 61
51	206	12	179	1	81	6	66	1	47	13	34	—	367	32	306	2	51
52	92	10	86	1	25	2	28	—	33	4	35	—	164	16	159	2	52
48 a 50	28	5	25	1	8	—	11	—	8	2	5	—	52	7	52	1	48 a 50
53 a 61	339	157	223	12	30	1	27	2	16	—	20	1	423	161	313	15	53 a 61
62 a 78	79	40	36	4	5	—	4	—	4	—	8	1	94	41	73	5	62 a 78
62	28	14	16	2	7	—	8	—	4	—	3	—	48	15	36	3	62
63	103	75	24	4	11	1	8	—	5	—	6	—	122	74	40	4	63
64	111	27	113	1	2	—	2	1	2	—	2	—	122	27	123	2	64
65 a 67	18	5	14	1	5	—	5	—	1	—	1	—	37	4	41	1	65 a 67
68, 69	4	4	—	—	3	—	3	—	—	—	—	—	8	4	4	—	68, 69
70 a 73	231.557	221.250	11.759	1.883	10.999	10.481	789	128	3.983	3.168	948	30	250.289	238.118	14.383	2.129	70 a 73
74 a 78	224.444	215.519	9.996	1.645	10.515	10.249	444	119	3.871	3.044	715	29	241.682	231.612	11.809	1.379	74 a 78
79 a 89	527	352	200	107	209	124	103	6	78	53	53	2	1.228	896	410	126	79 a 89
90 a 93	223.917	215.167	9.796	1.538	10.512	10.125	341	113	3.499	2.891	682	27	240.454	230.716	11.109	1.753	90 a 93
94 a 109	4.282	3.796	744	127	312	198	173	8	289	179	148	1	5.256	4.428	1.216	134	94 a 109
94 a 97	1.350	1.108	448	93	30	12	29	—	21	14	10	—	1.424	493	93	94 a 97	
98 a 109	2.932	2.688	296	34	282	186	148	6	268	165	138	1	3.832	3.281	825	41	98 a 109
110 a 118	2.831	1.935	1.019	111	172	34	172	3	123	45	85	—	3.361	2.078	1.488	116	110 a 118
11																	

Segue Tav. 160 — Delitti e persone denunciati per i quali l'Autorità

giudiziaria ha iniziato l'azione penale, per provincia e regione

N. d'ordine	DELITTI	L'AQUILA								TERAMO								PESCARA								CHIETI								TOTALE								ISERNIA				N. d'ordine
		Delitti				Persone				Delitti				Persone				Delitti				Persone				Delitti				Persone				Delitti				Persone								
		in totale		di autori ignoti		in totale		minori di anni 18		in totale		di autori ignoti		in totale		minori di anni 18		in totale		di autori ignoti		in totale		minori di anni 18		in totale		di autori ignoti		in totale		minori di anni 18		in totale		di autori ignoti		in totale		minori di anni 18						
		in totale	di autori ignoti	in totale	minori di anni 18	in totale	di autori ignoti	in totale	minori di anni 18	in totale	di autori ignoti	in totale	minori di anni 18	in totale	di autori ignoti	in totale	minori di anni 18	in totale	di autori ignoti	in totale	minori di anni 18	in totale	di autori ignoti	in totale	minori di anni 18	in totale	di autori ignoti	in totale	minori di anni 18	in totale	di autori ignoti	in totale	minori di anni 18	in totale	di autori ignoti	in totale	minori di anni 18	in totale	di autori ignoti	in totale	minori di anni 18					
1 a 47	Contro la persona	1.170	120	1.135	11	1.207	191	1.074	7	704	45	679	10	1.458	111	1.474	10	4.539	467	4.362	38	220	17	217	11	1 a 47																				
1 a 10	CONTRO LA VITA	39	2	43	—	23	—	26	1	31	—	33	—	19	1	21	—	112	3	123	1	3	—	4	—	1 a 10																				
1	Strage	2	—	—	—	—	—	—	—	—	—	—	—	—	—	—	—	2	—	—	—	—	—	—	—	1																				
2, 3, 5, 8	Omicidio volontario consumato	4	—	—	—	—	—	—	—	3	—	3	—	1	1	—	—	3	1	3	—	—	—	—	—	2, 3, 5, 8																				
4	Omicidio volontario tentato	—	—	—	—	—	—	—	—	—	—	—	—	—	—	—	—	—	—	—	—	—	—	—	—	4																				
6, 7	Infanticidio per causa di onore	1	—	—	—	—	—	—	—	—	—	—	—	—	—	—	—	—	—	—	—	—	—	—	—	6, 7																				
9, 10	Omicidio preterintenzionale	30	—	32	—	23	—	26	1	28	—	30	—	17	—	20	—	1	—	4	—	3	—	4	9, 10																					
11 a 45	Omicidio colposo	1.000	105	979	11	1.097	187	965	5	627	41	609	9	1.307	98	1.313	10	4.031	431	3.866	35	178	15	160	11	11 a 45																				
11	CONTRO L'INCOLUMITÀ E LA LIBERTÀ INDIVIDUALE	34	3	28	—	16	3	9	—	11	—	6	—	38	1	24	—	99	7	67	—	5	—	4	11																					
12 a 14	Percosse	220	20	284	1	141	19	162	1	80	10	82	1	244	16	279	2	695	65	807	5	35	1	48	1	12 a 14																				
15 a 17	Lesioni personali volontarie	665	68	550	6	844	155	734	3	444	15	456	5	853	90	865	6	2.741	288	2.605	20	92	11	94	5	15 a 17																				
18 a 22	Lesioni personali colpose	4	—	—	—	—	—	—	—	3	—	—	—	—	—	—	—	—	—	—	—	—	—	—	—	18 a 22																				
23 a 45	Rissa, abbandono d'incapace, ecc.	132	14	104	3	91	10	43	1	89	16	54	3	154	26	93	2	466	66	294	7	42	3	17	2	23 a 45																				
46, 47	Violenza privata, minaccia, ecc.	131	13	113	—	87	4	83	1	46	4	37	1	132	12	140	—	396	33	373	2	39	2	33	—	46, 47																				
48 a 89	INGIURIE E DIFFAMAZIONI	75	1	72	—	66	3	63	3	50	4	52	—	108	1	116	1	299	9	303	4	18	1	14	—	48 a 89																				
48 a 61	Contro la famiglia, la moralità pubblica e il buon costume	40	—	49	—	35	—	34	1	30	—	24	—	69	1	76	—	174	1	183	1	13	—	11	—	48 a 61																				
51	CONTRO LA FAMIGLIA	24	—	32	—	22	—	20	—	16	—	11	—	35	—	39	—	97	—	102	—	4	—	5	—	51																				
52	Violazione obblighi assistenza familiare	14	—	15	—	9	—	10	—	14	—	13	—	21	1	23	—	58	1	61	—	7	—	5	—	52																				
48 a 50	Maltrattamenti in famiglia	2	—	2	—	4	—	4	—	—	—	—	—	13	—	14	—	19	—	20	—	1	—	1	—	48 a 50																				
53 a 61	Adulterio, bigamia, ecc.	34	1	23	—	31	3	29	2	20	4	28	—	38	—	39	1	123	8	119	3	5	1	3	—	53 a 61																				
62 a 78	CONTRO LA MORALITÀ PUBBLICA E IL BUON COSTUME	4	—	5	—	4	—	5	—	5	3	3	—	8	—	22	—	21	4	35	2	1	—	1	—	62 a 78																				
62	Violenza carnale	3	—	—	—	—	—	—	—	—	—	—	—	—	—	—	—	—	—	—	—	—	—	—	—	62																				
63	Atti di libidine violenti	4	1	2	—	7	2	2	—	4	1	6	—	6	—	6	1	20	4	16	1	—	—	—	—	63																				
64	Atti osceni	12	—	7	—	4	—	1	—	8	—	15	—	6	—	3	—	30	—	26	—	1	—	—	—	64																				
65 a 67	Corruzione di minorenni, ecc.	5	—	—	—	10	—	12	—	2	—	3	—	12	—	2	—	29	—	17	—	1	—	1	—	65 a 67																				
70 a 73	Corruzione di minorenni, ecc.	10	—	9	—	6	—	9	—	1	—	1	—	6	—	6	—	23	—	25	—	2	1	1	—	70 a 73																				
68, 69	Istigazione, sfruttamento e favor, prostituzione	1	—	—	—	—	—	—	—	—	—	—	—	—	—	—	—	—	—	—	—	—	—	—	—	68, 69																				
74 a 78	CONTRO LA INTEGRITÀ E LA SANTIÀ DELLA STIRPE	1	—	—	—	—	—	—	—	—	—	—	—	—	—	—	—	—	—	—	—	—	—	—	—	74 a 78																				
79 a 89	CONTRO LA INTEGRITÀ E LA SANTIÀ DELLA STIRPE	3.897	3.260	761	22	2.428	2.171	532	12	8.602	6.682	2.063	36	4.237	3.189	1.193	63	19.164	15.312	4.549	133	493	373	182	54	79 a 89																				
90 a 118	Contro il patrimonio	3.523	3.116	500	22	2.122	2.024	140	7	8.364	6.573	1.930	36	3.937	3.077	985	57	17.946	14.700	3.555	122	382	318	114	52	90 a 118																				
90 a 93	FURTO	122	75	52	1	224	198	28	2	107	81	33	2	106	21	85	—	559	375	198	5	93	76	23	12	90 a 93																				
90 a 92	Furto semplice	3.401	3.041	448	21	1.898	1.826	112	5	8.257	6.492	1.897	34	3.831	3.056	900	57	17.387	14.415	3.357	117	289	242	91	40	90 a 92																				
93	Furto aggravato	221	125	113	—	196	125	292	5	142	90	54	—	181	104	103	6	740	444	562	11	89	50	45	1	93																				
94 a 109	RAPINA E DANNI	37	19	28	—	23	6	34	2	27	16	21	—	13	6	10	—	100	47	93	2	5	3	3	—	94 a 109																				
94 a 97	Rapina, estorsione, sequestro di persona	184	105	85	—	173	119	258	3	115	74	33	—	168	98	93	6	640	397	469	9	84	47	42	1	94 a 97																				
98 a 109	Danni a cose, animali, terreni, ecc.	153	19	148	—	110	22	100	—	96	19	70	—	119	18	105	—	478	78	432	—	22	5	23	1	98 a 109																				
110 a 118	TRUFFA ED ALTRE FRODI	86	9	91	—	69	16	60	—	55	16	43	—	70	9	69	—	250	50	263	—	8	—	8	—	110 a 118																				
110	Truffa	23	2	27	—	15	—	15	—	17	—	21	—	28	1	26	—	83	3	89	—	8	—	10	—	110																				
111	Appropriazione indebita	13	3	5	—	7	—	8	—	15	1	7	—	7	—	4	—	42	5	24	—	3	—	5	—	111																				
112	Ricettazione	31	5	25	—	19	6	17	—	9	2	8	—	14	7	6	—	73	20	56	—	3	—	3	—	112																				
113 a 118	Insolvenza fraudolenta, ecc.	634	217	413	2	440	75	436	—	435	110	329	—	638	103	571	1	2.147	505	1.749	3	84	54	29	1	113 a 118																				
119 a 212	Contro l'economia e la fede pubblica	371	17	352	1	335	5	394	—	311	8	304	—	477	3	481	—	1.494	33	1.531	1	18	—	18	—	119 a 212																				
119 a 134	CONTRO L'ECONOMIA PUBBLICA, L'INDUSTRIA E IL COMMERCIO	8	—	11	—	10	—	12	—	—	—	—	—	5	—	8	—	24	—	32	—	—	—	—	—	119 a 134																				
119	Frode nell'esercizio del commercio	2	—	—	—	—	—	—	—	—	—	—	—	—	—	—	—	—	—	—	—	—	—	—	—	119																				
120	Vendita sostanze alimentari non genuine	3	—	—	—	5	—	65	—	—	—	—	—	2	—	2	—	10	—	68	—	—	—	—	—	120																				
121 a 134	Arbitraria invasione aziende, ecc.	358	17	339	1	313	3	308	—	310	8	303	—	465	3	466	—	1.446	33	1.416	1	14	—	14	—	121 a 134																				
135 a 162	Bancarotta	125	119	8	—	44	38	8	—	48	44	6	—	98	76	24	1	315	278	42	1	34	29	6	1	135 a 162																				
163 a 212	Emissione assegni a vuoto	138	81	55	1	61	31	36	—	76	58	19	—	63	24	66	—	338	194	176	1	32	26	5	—	163 a 212																				
163 a 174	CONTRO LA FEDE PUBBLICA	82	73	11	1	10	8	3	—	34	51	3	—	24	17	8	—	170	149	25	1	25	23	2	—	163 a 174																				
175 a 182	Falsità in monete	56	8	44	—	51	23	33	—	22	7	16	—	39	7	58	—	168	45	151	—	7	2	3	—	175 a 182																				
183 a 212	Falsità in sigilli	—	—	—	—	—	—	—	—	—	—	—	—	—	—	—	—	—	—	—	—	—	—	—	—	—	183 a 212																			
183 a 212	Falsità in atti e persone	—	—	—	—	—	—	—	—	—	—	—	—	—	—	—	—	—	—	—	—	—	—	—	—	—	183 a 212																			
213 a 373	Contro lo Stato, le altre istituzioni sociali e l'ordine pubblico	171	9	193	1	107	8	111	—	67	1	73	5	121	4	138	1	466	22	515	7	36	—	40	2	213 a 373																				
213 a 276	CONTRO LA PERSONALITÀ DELLO STATO	7	4	5	1	4	1	3	—	1	—	1	—	—	—	—	—	12	5	9	1	—	—	—	—	213 a 276																				
277 a 318	CONTRO LA PUBBLICA AMMINISTRAZIONE	116	3	136	—	85	7	80	—	50	1	45	—	85	3	98	1	336	14	359	1	26	—	23	1	277 a 318																				

Segue Tav. 160 — Delitti e persone denunciati per i quali l'Autorità

giudiziaria ha iniziato l'azione penale, per provincia e regione

N. d'ordine	DELITTI	Segue MOLISE								CAMPANIA																N. d'ordine	
		CAMPORASSO				TOTALE				CASERTA				BENEVENTO				NAPOLI				AVELLINO					
		Delitti		Persone		Delitti		Persone		Delitti		Persone		Delitti		Persone		Delitti		Persone		Delitti		Persone			
		in totale	di autori ignoti	in totale	minori di anni 18	in totale	di autori ignoti	in totale	minori di anni 18	in totale	di autori ignoti	in totale	minori di anni 18	in totale	di autori ignoti	in totale	minori di anni 18	in totale	di autori ignoti	in totale	minori di anni 18	in totale	di autori ignoti	in totale	minori di anni 18		
1 a 47	Contro la persona	596	80	559	5	816	77	776	16	2.193	270	1.960	36	1.717	370	1.453	69	4.846	1.016	3.755	117	1.259	68	1.193	39	1 a 47	
1 a 10	CONTRO LA VITA	15	2	29	—	18	2	33	—	57	3	81	6	30	—	30	1	145	79	103	11	47	1	57	8	1 a 10	
1	Strage	—	—	—	—	—	—	—	—	—	—	—	—	—	—	—	—	—	—	—	—	—	—	—	—	—	1
2, 3, 5, 8	Omicidio volontario consumato	2	1	1	—	2	1	1	—	15	—	29	4	2	—	2	—	24	9	23	—	3	—	12	2	2, 3, 5, 8	
4	Omicidio volontario tentato	—	—	—	—	—	—	—	—	27	2	38	1	2	—	3	—	45	19	45	9	7	—	9	—	4	
6, 7	Omicidio preterintenzionale	—	—	—	—	—	—	—	—	—	—	—	—	—	—	—	—	—	—	—	—	—	—	—	—	—	6, 7
9, 10	Omicidio colposo	13	1	28	—	16	1	32	—	15	3	14	1	24	—	23	1	68	49	27	2	30	1	34	1	9, 10	
11 a 45	CONTRO L'INCOLUMITÀ E LA LIBERTÀ INDIVIDUALE	501	53	470	5	679	68	650	16	1.913	204	1.719	29	1.519	352	1.201	67	3.844	900	2.917	97	1.008	61	879	29	11 a 45	
11	Percosse	7	—	4	—	12	—	8	—	30	4	43	1	29	6	18	1	208	38	133	3	47	—	27	—	11	
12 a 14	Lesioni personali volontarie	146	13	156	3	181	14	204	6	355	51	382	13	428	111	437	25	1.032	289	1.106	59	254	7	344	10	12 a 14	
15 a 17	Lesioni personali colpose	248	28	235	1	340	39	329	6	1.152	169	1.011	6	745	150	674	31	1.464	352	1.119	23	424	30	414	10	15 a 17	
18 a 22	Rissa, abbandono d'incapace, ecc.	8	—	26	1	12	—	45	3	35	4	130	7	14	3	31	2	56	1	152	3	19	1	87	8	18 a 22	
23 a 45	Violenza privata, minaccia, ecc.	92	12	49	—	134	15	66	—	321	36	153	2	303	82	131	8	1.084	225	407	9	265	29	107	2	23 a 45	
46, 47	INGIURIE E DIFFAMAZIONI	80	5	60	—	119	7	93	—	223	3	100	1	168	18	132	1	857	34	735	9	203	6	157	4	46, 47	
48 a 89	Contro la famiglia, la moralità pubblica e il buon costume	61	—	64	3	79	1	78	3	315	91	205	5	146	11	134	3	853	135	705	25	169	1	157	9	48 a 89	
48 a 61	CONTRO LA FAMIGLIA	40	—	44	—	53	—	55	—	220	67	140	4	102	9	99	3	636	4	600	8	125	—	122	1	48 a 61	
51	Violazione obblighi assistenza familiare	17	—	20	—	21	—	25	—	89	3	77	1	48	—	55	—	445	3	401	4	59	—	59	—	51	
52	Maltrattamenti in famiglia	14	—	16	—	21	—	21	—	120	64	56	3	38	9	32	1	150	—	171	4	52	—	49	—	52	
48 a 50	Adulterio, bigamia, ecc.	9	—	8	—	11	—	9	—	11	—	7	—	16	—	12	2	41	1	28	—	14	—	14	1	48 a 50	
53 a 61	CONTRO LA MORALITÀ PUBBLICA E IL BUON COSTUME	21	—	20	3	26	1	23	3	94	24	64	1	42	2	33	—	163	112	101	17	43	1	34	8	53 a 61	
62 a 78	Violenza carnale	6	—	12	2	7	—	13	2	26	13	17	—	12	—	15	—	28	3	39	7	15	—	17	4	62 a 78	
62	Atti di libidine violenti	2	—	2	1	2	—	2	1	14	10	2	—	5	—	4	—	9	1	8	2	4	—	3	—	62	
63	Atti osceni	7	—	5	—	8	—	5	—	27	1	19	1	10	—	8	—	73	30	25	6	7	—	2	—	63	
64	Corruzione di minorenni, ecc.	5	—	1	—	6	—	2	—	10	—	4	—	12	1	6	—	21	3	21	1	16	—	12	3	64	
65 a 67	Istigazione, sfruttamento e favor. prostituzione	1	—	—	—	3	1	1	—	17	—	22	—	3	1	—	—	62	35	8	1	—	—	—	—	65 a 67	
70 a 73	CONTRO LA INTEGRITÀ E LA SANITÀ DELLA STIRPE	—	—	—	—	—	—	—	—	1	—	1	—	2	—	2	—	24	19	4	—	2	—	—	—	70 a 73	
68, 69	—	—	—	—	—	—	—	—	—	19.816	17.642	2.439	184	6.428	3.379	1.247	135	123.296	248.025	7.938	1.014	5.417	4.471	1.138	76	90 a 118	
74 a 78	CONTRO IL PATRIMONIO	1.712	1.457	380	69	2.205	1.830	562	123	18.959	17.147	1.986	154	8.731	4.984	932	121	120.294	113.824	6.868	881	4.897	4.201	761	68	90 a 93	
90 a 93	FURTO	160	106	68	18	253	182	91	30	773	689	103	15	619	334	91	3	787	623	210	26	554	304	72	10	90 a 93	
90 a 92	Furto semplice	1.579	1.279	163	44	1.648	1.512	254	84	18.186	16.458	1.883	139	5.112	4.430	841	118	119.507	113.201	6.658	853	4.303	3.697	509	58	90 a 92	
93	Furto aggravato	142	68	101	7	231	118	146	8	716	481	322	26	541	368	201	11	3.080	1.694	573	123	453	261	279	8	94 a 109	
94 a 109	RAPINA E DANNI	12	5	15	4	17	3	18	4	116	55	117	13	56	37	38	6	843	740	198	87	77	59	19	94 a 97		
94 a 97	Rapina, estorsione, sequestro di persona	130	61	85	3	214	108	128	4	690	426	205	12	485	331	163	5	1.277	954	375	36	378	202	260	7	94 a 97	
98 a 109	Danni a cose, animali, terreni, ecc.	51	15	48	—	73	20	71	1	141	34	131	4	154	47	114	3	922	507	485	10	108	9	88	—	98 a 109	
110 a 118	TRUFFA ED ALTRE FRODI	31	13	27	—	39	15	35	1	66	7	59	1	64	13	57	3	331	316	278	2	40	2	62	—	110 a 118	
110	Truffa	7	—	13	—	15	—	23	—	32	1	42	—	48	14	34	—	127	15	123	—	76	—	27	—	110	
111	Appropriazione indebita	3	—	1	—	6	—	6	—	29	5	19	—	15	—	18	—	191	152	42	7	7	—	4	—	111	
112	Ricettazione	10	2	7	—	13	5	7	—	14	1	15	3	27	20	5	—	73	24	52	1	12	7	5	—	112	
113 a 118	Insolvenza fraudolenta, ecc.	—	—	—	—	—	—	—	—	—	—	—	—	—	—	—	—	—	—	—	—	—	—	—	—	—	113 a 118
119 a 212	Contro l'economia e la fede pubblica	274	93	180	5	358	147	209	6	1.602	161	1.481	3	541	118	416	1	16.977	2.130	14.885	31	822	372	437	1	119 a 212	
119 a 134	CONTRO L'ECONOMIA PUBBLICA, L'INDUSTRIA E IL COMMERCIO	126	4	121	—	144	4	139	—	1.376	16	1.405	—	380	17	340	—	14.908	411	14.500	5	342	11	331	—	119 a 134	
119	Frode nell'esercizio del commercio	7	—	8	—	7	—	8	—	15	1	14	—	6	1	5	—	44	5	41	—	5	—	5	—	119	
120	Vendita sostanze alimentari non genuine	3	—	2	—	3	—	2	—	12	—	13	—	5	—	3	—	5	—	1	—	—	—	—	—	120	
121 a 134	Arbitraria invasione aziende, ecc.	2	—	—	—	—	—	—	—	3	—	4	—	11	10	1	—	2	—	2	—	4	2	1	—	121 a 134	
—	Bancarotta	1	—	1	—	5	—	5	—	—	—	—	—	—	—	—	—	—	—	—	—	—	—	—	—	—	—
—	Emissione assegni a vuoto	113	4	110	—	127	4	124	—	1.345	15	1.372	—	324	6	314	—	14.845	405	14.709	5	337	9	318	—	—	
135 a 162	CONTRO L'INCOLUMITÀ PUBBLICA	93	67	31	1	127	96	37	2	138	120	7	—	92	84	10	—	554	516	36	7	348	324	18	—	135 a 162	
163 a 212	CONTRO LA FEDE PUBBLICA	55	22	28	4	87	47	38	4	89	15	60	3	89	17	66	1	1.815	1.223	239	19	132	37	88	1	163 a 212	
163 a 174	Falsità in monete	20	10	17	2	45	33	19	2	27	14	23	—	20	12	5	—	429	405	19	1	32	29	6	—	163 a 174	
175 a 182	Falsità in sigilli	1	—	1	—	5	—	1	—	5	—	7	—														

Segue Tav. 160 — Delitti e persone denunciati per i quali l'Autorità

giudiziaria ha iniziato l'azione penale, per provincia e regione

N. d'ordine	DELITTI	Segue CAMPANIA							
		SALERNO				TOTALE			
		Delitti		Persone		Delitti		Persone	
		in totale	di autori ignoti	in totale	minori di anni 18	in totale	di autori ignoti	in totale	minori di anni 18
1 a 47	Contro la persona	2.725	335	2.732	51	12.740	2.059	11.093	312
1 a 10	CONTRO LA VITA	163	10	280	1	443	93	551	25
1	Strage	—	—	—	—	—	—	—	—
2, 3, 5, 8	Omicidio volontario consumato	31	—	95	1	80	9	161	7
4	Omicidio volontario tentato	41	2	79	—	125	23	174	12
6, 7	Omicidio preterintenzionale	—	—	—	—	—	—	—	—
9, 10	Omicidio colposo	87	7	106	—	224	38	204	5
11 a 45	CONTRO L'INCOLUMITÀ E LA LIBERTÀ INDIVIDUALE	2.227	311	2.186	48	10.512	1.801	9.092	270
11	Percosse	79	10	44	2	413	38	265	7
12 a 14	Lesioni personali volontarie	656	38	843	22	2.725	516	3.112	129
15 a 17	Lesioni personali colpose	825	202	664	9	4.610	903	3.882	78
18 a 22	Rissa, abbandono d'incapace, ecc.	68	1	266	8	192	10	666	28
23 a 45	Violenza privata, minaccia, ecc.	599	40	369	7	2.572	404	1.167	28
46, 47	INGIURIE E DIFFAMAZIONI	335	14	286	2	1.786	75	1.450	17
48 a 89	Contro la famiglia, la moralità pubblica e il buon costume	444	11	400	17	1.927	249	1.601	59
48 a 61	CONTRO LA FAMIGLIA	254	11	216	2	1.397	91	1.177	18
51	Violazione obblighi assistenza familiare	126	6	87	—	767	12	679	5
52	Maltrattamenti in famiglia	103	2	109	2	463	75	417	10
48 a 50	Adulterio, bigamia, ecc.	25	3	20	—	107	4	81	3
53 a 61	CONTRO LA MORALITÀ PUBBLICA E IL BUON COSTUME	183	—	175	15	554	130	407	41
62 a 78	Violenza carnale	31	—	43	8	112	16	131	19
62	Atti di libidine violenti	23	—	22	2	55	12	39	4
63	Atti osceni	46	—	33	3	163	51	87	11
64	Corruzione di minorenni, ecc.	36	—	13	—	95	4	36	4
65 a 67	Istigazione, sfruttamento e favor. prostituzione	47	—	64	2	129	56	94	3
70 a 73	CONTRO LA INTEGRITÀ E LA SANITÀ DELLA STIRPE	7	—	9	—	36	19	17	—
68, 69	Contro il patrimonio	25.419	23.448	2.799	235	180.374	166.965	15.559	1.044
74 a 78	FURTO	24.080	23.020	1.711	204	173.921	163.156	12.258	1.428
79 a 89	Furto semplice	386	415	168	6	3.319	2.765	624	60
90 a 118	Furto aggravato	23.494	22.605	1.543	198	170.602	160.391	11.634	1.368
90 a 93	RAPINA E DANNI	824	383	534	27	4.616	3.187	1.929	185
94 a 97	Rapina, estorsione, sequestro di persona	222	84	243	18	1.314	973	615	126
98 a 109	Danni a cose, animali, terreni, ecc.	602	259	311	9	3.302	2.212	1.314	69
110 a 118	TRUFFA ED ALTRE FRODI	515	45	534	4	1.837	622	1.372	21
110	Truffa	232	17	246	1	953	355	702	7
111	Appropriazione indebita	110	6	152	—	345	36	378	—
112	Ricettazione	131	3	112	3	373	160	191	10
113 a 118	Insolvenza fraudolenta, ecc.	42	19	24	—	168	71	101	4
119 a 212	Contro l'economia e la fede pubblica	3.632	356	3.193	7	23.574	3.157	20.412	43
119 a 134	CONTRO L'ECONOMIA PUBBLICA, L'INDUSTRIA E IL COMMERCIO	2.981	81	2.903	1	19.987	586	19.539	6
119	Frode nell'esercizio del commercio	17	5	10	—	88	10	73	—
120	Vendita sostanze alimentari non genuine	3	—	3	—	26	2	25	—
121 a 134	Arbitraria invasione aziende, ecc.	2	—	—	—	22	12	8	—
—	Bancarotta	17	—	13	—	48	1	49	—
—	Emissione assegni a vuoto	2.942	76	2.877	1	19.783	511	19.384	6
135 a 162	CONTRO L'INCOLUMITÀ PUBBLICA	279	229	64	—	1.411	1.283	135	7
163 a 212	CONTRO LA FEDE PUBBLICA	372	46	226	6	2.196	1.338	738	30
163 a 174	Falsità in monete	42	19	36	—	544	479	87	1
175 a 182	Falsità in sigilli	9	1	8	—	30	2	31	1
183 a 212	Falsità in atti e persone	321	26	182	3	1.622	857	620	28
213 a 373	Contro lo Stato, le altre istituzioni sociali e l'ordine pubblico	614	12	649	9	3.195	152	3.511	142
213 a 276	CONTRO LA PERSONALITÀ DELLO STATO	37	1	38	1	46	3	43	2
277 a 318	CONTRO LA PUBBLICA AMMINISTRAZIONE	359	7	335	4	2.392	121	2.406	59
277 a 285	Violenza, resistenza, oltraggio	255	7	219	4	934	102	864	59
286 a 294	Peculato, malversazione, ecc.	10	—	13	—	30	—	39	—
295 a 318	Omissione di atti di ufficio, ecc.	94	—	109	—	1.428	19	1.503	—
319 a 354	CONTRO L'AMMINISTRAZIONE DELLA GIUSTIZIA	201	4	216	2	670	14	777	50
355 a 366	CONTRO IL SENTIMENTO RELIGIOSO, ECC.	2	—	2	—	5	1	6	—
367 a 373	CONTRO L'ORDINE PUBBLICO	15	—	58	2	82	13	279	31
—	Altri delitti	595	34	418	9	9.449	4.852	3.060	42
TOTALE		33.429	24.196	10.191	328	231.259	177.434	55.236	2.242

N. d'ordine	DELITTI	PUGLIA																
		FOGGIA				BARI				TARANTO				BRINDISI				
		Delitti		Persone		Delitti		Persone		Delitti		Persone		Delitti		Persone		
		in totale	di autori ignoti	in totale	minori di anni 18	in totale	di autori ignoti	in totale	minori di anni 18	in totale	di autori ignoti	in totale	minori di anni 18	in totale	di autori ignoti	in totale	minori di anni 18	
1 a 47	Contro la persona	3.081	236	2.984	55	9.024	1.198	8.046	157	1.808	393	1.408	22	1.900	117	1.879	13	
1 a 10	CONTRO LA VITA	134	10	175	5	118	14	138	2	37	19	25	7	32	3	33	1	
1	Strage	—	—	—	—	—	—	—	—	—	—	—	—	—	—	—	—	—
2, 3, 5, 8	Omicidio volontario consumato	29	2	37	2	26	3	35	1	2	—	8	3	3	—	3	—	
4	Omicidio volontario tentato	30	7	46	3	37	7	44	1	7	1	7	2	12	3	13	—	
6, 7	Omicidio preterintenzionale	1	—	—	—	—	—	—	—	—	—	—	—	1	—	1	—	
9, 10	Omicidio colposo	5	1	12	—	1	—	—	—	1	—	1	—	—	—	—	—	
11 a 45	CONTRO L'INCOLUMITÀ E LA LIBERTÀ INDIVIDUALE	2.464	220	2.412	41	7.069	1.155	7.234	140	1.602	352	1.251	15	1.714	110	1.679	10	
11	Percosse	93	3	60	1	169	65	57	—	48	13	18	—	36	1	32	—	
12 a 14	Lesioni personali volontarie	681	57	960	22	1.466	189	1.851	58	284	88	241	1	282	21	342	3	
15 a 17	Lesioni personali colpose	979	127	902	13	5.253	786	4.677	62	1.049	202	882	9	1.141	71	1.129	5	
18 a 22	Rissa, abbandono d'incapace, ecc.	48	—	188	—	66	5	212	8	12	3	13	1	8	—	28	—	
23 a 45	Violenza privata, minaccia, ecc.	663	33	302	5	1.015	110	437	12	209	46	97	4	245	17	148	2	
46, 47	INGIURIE E DIFFAMAZIONI	483	6	397	9	937	29	874	15	169	22	132	—	194	4	167	2	
48 a 89	Contro la famiglia, la moralità pubblica e il buon costume	480	20	506	12	914	27	945	23	216	5	201	5	251	5	257	6	
48 a 61	CONTRO LA FAMIGLIA	362	1	394	6	647	5	688	6	181	2	172	2	189	—	194	1	
51	Violazione obblighi assistenza familiare	210	—	235	5	426	3	426	5	120	1	114	2	122	—	122	—	
52	Maltrattamenti in famiglia	115	—	123	1	144	1	173	1	34	1	36	—	56	—	62	—	
48 a 50	Adulterio, bigamia, ecc.	37	1	36	—	77	1	69	—	27	—	22	—	11	—	10	—	
53 a 61	CONTRO LA MORALITÀ PUBBLICA E IL BUON COSTUME	112	19	106	6	288	21	286	17	33	3	37	3	61	8	62	5	
62 a 78	Violenza carnale	33	5	43	3	51	8	54	8	3	1	2	1	22	4	24	5	
62	Atti di libidine violenti	8	1	4	—	33	4	37	—	1	1	7	2	8	1	7	—	
63	Atti osceni	24	6	15	1	38	5	31	3	10	—	11	—	10	—	8	—	
64	Corruzione di minorenni, ecc.	35	6	23	—	106	6	93	2	12	1	7	—	15	—	12	—	
65 a 67	Istigazione, sfruttamento e favor. prostituzione	12	1	21	2	30	—	51	4	—	—	—	—	6	—	11	—	
70 a 73	CONTRO LA INTEGRITÀ E LA SANITÀ DELLA STIRPE	6	—	6	—	9	1	11	—	2	—	2	—	1	—	1	—	
68, 69	Contro il patrimonio	26.073	23.244	3.565	230	69.221	62.753	7.377	647	21.857	19.588	2.471	234	15.999	14.415	1.886	166	
74 a 78	FURTO	24.702	22.717	2.570	197	66.862	61.358	6.240	592	21.070	19.012	2.237	216	15.283	14.037	1.442	183	
79 a 89	Furto semplice	1.974	1.823	193	30	1.832	1.526	366	110	632	562	83	24	2.929	2.753	242	51	
90 a 93	Furto aggravato	22.728	20.894	2.377	167	65.030	59.832	5.874	482	20.438	18.450	2.154	192	12.334	11.284	1.200	102	
94 a 109	RAPINA E DANNI	824	473	597	31	1.610	1.283	406	33	681	131	18	16	506	362	173	11	
94 a 97	Rapina, estorsione, sequestro di persona	222	84	243	18	1.314	973	615	126	39	26	11	66	42	35	3	94	
98 a 109	Danni a cose, animali, terreni, ecc.																	

Segue Tav. 160 -- Delitti e persone denunciati per i quali l'Autorità

N. d'ordine	DELITTI	Segue PUGLIA							
		Lecce				TOTALE			
		Delitti		Persone		Delitti		Persone	
		in totale	di autori ignoti	in totale	minori di anni 18	in totale	di autori ignoti	in totale	minori di anni 18
1 a 47	Contro la persona	3.679	384	3.495	74	19.492	2.328	17.812	321
1 a 10	CONTRO LA VITA	68	2	52	1	359	48	463	16
1	Stirpe	---	---	---	---	---	---	---	---
2, 3, 5, 8	Omicidio volontario consumato	3	---	17	---	68	5	100	6
4	Omicidio volontario tentato	4	---	16	---	90	18	126	6
6, 7	Infanticidio per causa di onore	1	---	---	---	2	---	1	---
9, 10	Omicidio preterintenzionale	55	2	58	1	221	24	232	4
11 a 45	Omicidio colposo	3.263	331	3.146	73	17.012	2.168	15.734	279
11	CONTRO L'INCOLUMITÀ E LA LIBERTÀ INDIVIDUALE	96	13	37	1	444	95	224	2
12 a 14	Percosse	486	58	626	23	3.261	413	4.020	107
15 a 17	Lesioni personali volontarie	2.304	229	2.301	42	10.726	1.406	9.791	131
18 a 22	Lesioni personali colpose	24	2	97	3	158	10	538	12
23 a 45	Rissa, abbandono d'incapace, ecc.	351	38	167	4	2.483	244	1.151	27
46, 47	Violenza privata, minaccia, ecc.	548	51	255	---	2.091	112	1.625	26
48 a 89	INSURIE E DIFFAMAZIONI	---	---	---	---	---	---	---	---
48 a 89	Contro la famiglia, la moralità pubblica e il buon costume	321	40	284	6	2.182	97	2.193	51
48 a 61	CONTRO LA FAMIGLIA	255	26	240	4	1.634	34	1.668	19
51	Violazione obblighi assistenza familiare	164	24	145	3	1.042	28	1.042	15
52	Maltrattamenti in famiglia	71	1	77	1	420	3	471	4
48 a 50	Adulterio, bigamia, ecc.	20	1	18	---	172	3	155	---
53 a 61	CONTRO LA MORALITÀ PUBBLICA E IL BUON COSTUME	64	14	41	1	528	62	502	32
62 a 78	Violenza carnale	15	1	10	---	124	19	133	17
62	Atti di libidine violenti	12	1	9	---	69	8	64	2
63	Atti osceni	15	4	10	---	97	13	75	4
64	Corruzione di minorenni, ecc.	14	6	7	1	182	19	142	3
65 a 67	Stigazione, sfruttamento e favor. prostituzione	5	2	5	---	56	3	86	6
70 a 73	CONTRO LA INTEGRITÀ E LA SANITÀ DELLA STIRPE	2	---	3	---	20	1	28	---
68, 69	Contro il patrimonio	13.460	10.781	3.263	301	146.610	130.781	18.562	1.578
74 a 78	FURTO	12.705	10.468	2.665	239	140.602	127.580	15.154	1.307
79 a 89	Furto semplice	1.270	1.123	195	32	8.637	7.787	1.079	247
90 a 93	Furto aggravato	11.435	9.333	2.470	207	131.965	118.793	14.072	1.150
94 a 109	RAPINA E DANNI	529	302	353	58	4.316	2.981	1.682	149
94 a 97	Rapina, estorsione, sequestro di persona	47	61	497	9	270	270	54	34
98 a 109	Danni a cose, animali, terreni, ecc.	482	294	292	49	3.819	2.711	1.279	95
110 a 118	TRUFFA ED ALTRI FRODI	226	23	245	4	1.682	520	1.746	32
110	Truffa	116	17	135	2	815	135	895	5
111	Appropriazione indebita	79	2	90	---	414	12	433	---
112	Ricettazione	18	9	---	---	257	5	277	25
113 a 118	Insolvenza fraudolenta, ecc.	13	2	11	2	206	68	143	2
119 a 212	Contro l'economia e la fede pubblica	2.337	217	2.133	3	12.626	1.699	11.087	19
119 a 134	CONTRO L'ECONOMIA PUBBLICA, L'INDUSTRIA E IL COMMERCIO	2.107	56	2.066	---	10.586	284	10.374	5
119	Frode nell'esercizio del commercio	13	14	---	---	74	1	68	---
120	Vendita sostanze alimentari non genuine	10	5	7	---	46	10	51	---
121 a 134	Arbitraria invasione aziende, ecc.	13	---	21	---	32	2	69	1
---	Bancarotta	5	---	6	---	51	1	57	---
---	Emissione assegni a vuoto	2.066	51	2.018	---	10.383	270	10.149	4
135 a 162	CONTRO L'INCOLUMITÀ PUBBLICA	131	121	19	---	1.136	1.009	301	3
163 a 212	CONTRO LA FEDE PUBBLICA	99	40	48	3	904	411	512	11
163 a 174	Falsità in monete	27	12	19	2	415	221	239	5
175 a 182	Falsità in sigilli	2	1	---	---	14	1	12	---
183 a 212	Falsità in atti e persone	70	27	29	1	477	189	261	6
213 a 373	Contro lo Stato, le altre istituzioni sociali e l'ordine pubblico	336	9	352	16	2.244	54	2.528	65
213 a 276	CONTRO LA PERSONALITÀ DELLO STATO	7	---	11	---	27	4	69	1
277 a 318	CONTRO LA PUBBLICA AMMINISTRAZIONE	217	4	208	---	1.529	27	1.591	24
277 a 285	Violenza, resistenza, oltraggio	110	1	98	---	828	19	786	21
286 a 294	Peculato, malversazione, ecc.	6	---	6	---	21	---	25	---
295 a 318	Omissione di atti di ufficio, ecc.	101	3	104	---	680	8	780	3
319 a 354	CONTRO L'AMMINISTRAZIONE DELLA GIUSTIZIA	100	1	113	3	628	12	725	10
355 a 366	CONTRO IL SENTIMENTO RELIGIOSO, ECC.	2	1	---	---	10	4	4	1
367 a 373	CONTRO L'ORDINE PUBBLICO	10	3	20	13	50	7	139	29
---	Altri delitti	143	35	111	1	2.217	1.355	1.172	12
---	TOTALE	20.276	11.466	9.638	400	185.371	136.314	53.354	2.046

giudiziaria ha iniziato l'azione penale, per provincia e regione

N. d'ordine	BASILICATA												CALABRIA			
	Potenza				MATERA				TOTALE				COSENZA			
	Delitti		Persone		Delitti		Persone		Delitti		Persone		Delitti		Persone	
	in totale	di autori ignoti	in totale	minori di anni 18	in totale	di autori ignoti	in totale	minori di anni 18	in totale	di autori ignoti	in totale	minori di anni 18	in totale	di autori ignoti	in totale	minori di anni 18
1 a 47	1.145	63	1.254	57	658	34	694	10	1.803	97	1.950	67	1.658	153	1.543	34
1 a 10	35	---	42	3	33	2	36	---	68	2	78	3	60	1	85	2
1	7	---	6	1	3	1	2	---	10	1	8	1	5	---	17	1
2, 3, 5, 8	8	---	9	2	3	---	5	---	11	---	14	2	13	1	25	1
4	---	---	---	---	---	---	---	---	---	---	---	---	1	---	1	---
6, 7	20	---	27	---	27	1	29	---	47	1	56	---	41	---	44	---
9, 10	959	59	1.102	82	579	29	611	10	1.538	88	1.713	62	1.416	139	1.317	31
11	44	---	30	2	7	---	5	---	51	---	35	---	45	4	34	1
12 a 14	313	18	482	28	136	1	172	9	449	19	654	37	356	32	472	17
15 a 17	350	27	339	11	357	27	342	---	777	54	681	11	672	73	619	8
18 a 22	20	1	81	2	6	---	31	---	26	1	112	2	23	3	52	---
23 a 45	232	13	170	9	73	1	61	1	305	14	231	10	322	27	140	5
46, 47	151	4	112	2	46	3	47	---	197	7	199	2	182	13	141	1
48 a 89	119	3	107	3	73	4	98	3	192	7	205	6	186	16	179	7
48 a 61	68	---	66	1	47	1	58	---	115	1	124	1	133	---	131	2
51	33	---	29	1	23	1	31	---	36	1	60	1	36	---	48	2
52	32	---	36	---	20	---	26	---	52	---	62	---	65	---	69	---
48 a 50	3	---	1	---	4	---	1	---	7	---	2	---	12	---	14	---
53 a 61	43	2	29	1	22	2	33	3	64	4	63	4	47	10	39	5
62 a 78	13	---	10	---	6	2	8	---	18	2	18	---	27	14	16	4
62	6	---	6	---	4	---	4	---	10	---	12	---	5	---	5	---
63	12	2	---	---	3	---	3	2	15	2	3	2	4	1	3	---
64	9	---	10	1	5	---	5	---	14	---	15	1	7	1	8	1
65 a 67	3	---	3	---	4	---	11	1	7	---	14	1	4	---	7	---
70 a 73	9	1	12	1	4	1	7	---	13	2	19	1	6	---	9	---
68, 69	4.988	4.157	1.047	75	2.588	1.890	901	45	7.374	6.047	1.948	120	11.240	10.064	1.650	304
74 a 78	4.565	3.971	719	62	2.345	1.828	609	44	6.010	5.799	1.328	106	10.942	9.813	934	224
79 a 89	313	214	101	7	304	269	40	2	607	483	141	9	725	594	154	24
90 a 93	4.262	3.757	618	57	2.041	1.559	569	42	6.303	5.316	1.187	97	9.617	9.019	780	200
94 a 109	---	174	259	10	129	50	177	---	488	224	436	10	731	439	502	72
94 a 97	26	20	12	---	17	6	15	---	45	26	27	---	47	16	60	11
98 a 109	331	154	247	10	112	44	162	---	443	198	409	10	684	423	442	61
110 a 118	64	12	89	3	113	12	115	1	176	24	184	4	167	12	214	8
110	30	11	40	1	85	7	88	---	113	18	128	1	90	6	136	1
111	15	---	16	2	9	---	9	---	24	---	25	2	40	1	39	---
112	15	---	10	---	13	---	17	1	28	---	27	1	20	---	23	5
113 a 118	4	1	3	---	7	5	1	---	11	6	4	---	17	5	16	2
119 a 212	585	2														

Segue Tav. 160 — Delitti e persone denunciati per i quali l'Autorità

giudiziaria ha iniziato l'azione penale, per provincia e regione

N. d'ordine	DELITTI	Segue CALABRIA								SICILIA																N. d'ordine	
		CATANZARO				REGGIO DI CALABRIA				TOTALE				TRAPANI				PALERMO				MESSINA					
		Delitti		Persone		Delitti		Persone		Delitti		Persone		Delitti		Persone		Delitti		Persone		Delitti		Persone			
		in totale	di autori ignoti	in totale	minori di anni 18	in totale	di autori ignoti	in totale	minori di anni 18	in totale	di autori ignoti	in totale	minori di anni 18	in totale	di autori ignoti	in totale	minori di anni 18	in totale	di autori ignoti	in totale	minori di anni 18	in totale	di autori ignoti	in totale	minori di anni 18		
1 a 47	Contro la persona	2.641	192	2.582	57	1.295	214	1.201	53	5.584	559	5.336	144	927	125	836	16	1.936	580	1.497	25	1.123	154	866	26	1 a 47	
1 a 10	Contro la vita	67	8	83	2	116	52	92	3	243	61	260	7	88	20	75	3	198	61	166	2	72	3	75	1	1 a 10	
1	Strage	1	1	1	1	1	1	1	1	1	1	1	1	1	1	1	1	1	1	1	1	1	1	1	1	1	1
2, 3, 5, 8	Omicidio volontario consumato	20	4	25	1	48	28	32	1	73	32	74	2	23	9	21	1	59	36	43	1	10	1	9	1	2, 3, 5, 8	
4	Omicidio volontario tentato	22	3	33	1	36	12	37	2	71	16	93	4	18	7	11	2	28	16	17	1	14	1	17	1	4	
6, 7	Infanticidio per causa di onore	1	1	1	1	1	1	1	1	1	1	1	1	1	1	1	1	1	1	1	1	1	1	1	1	6, 7	
9, 10	Omicidio preterintenzionale	3	1	1	1	1	1	1	1	3	1	1	1	2	1	1	1	1	1	1	1	1	1	1	1	9, 10	
11 a 45	Omicidio colposo	21	1	23	1	32	12	23	1	94	12	90	1	45	4	41	1	110	9	105	1	46	1	47	1	11 a 45	
11	Contro l'incolumità e la libertà individuale	2.204	167	2.101	43	1.063	157	1.080	44	4.703	463	4.468	118	715	102	623	12	1.487	478	1.175	22	825	137	671	24	11 a 45	
12 a 14	Percosse	187	24	138	2	7	1	2	1	237	29	174	4	27	3	7	1	33	4	14	1	31	2	23	1	12 a 14	
15 a 17	Lesioni personali volontarie	507	30	482	22	248	22	333	14	1.111	84	1.487	53	188	18	206	7	523	204	399	12	259	28	323	8	12 a 14	
18 a 22	Lesioni personali colpose	859	64	856	9	608	108	534	21	2.169	244	2.009	38	265	44	247	4	510	189	323	6	218	53	175	12	15 a 17	
23 a 45	Rissa, abbandono d'incapace, ecc.	28	3	85	3	15	6	61	2	66	6	198	5	29	4	30	1	59	4	181	1	19	1	46	1	18 a 22	
46, 47	Violenza privata, minaccia, ecc.	393	47	340	7	205	26	120	6	1.120	100	600	18	206	53	83	1	362	77	298	3	298	54	104	4	23 a 45	
48 a 89	Ingiurie e diffamazioni	370	17	408	12	96	6	59	6	648	35	608	19	124	3	138	1	251	41	156	1	226	14	120	1	46, 47	
48 a 61	Contro la famiglia, la moralità pubblica e il buon costume	301	4	304	5	158	25	119	7	645	45	602	19	198	11	166	6	629	37	549	18	250	2	259	13	48 a 89	
51	Contro la famiglia	227	1	229	2	108	1	95	1	468	1	455	4	123	5	104	2	480	27	418	2	197	1	195	4	48 a 61	
52	Violazione obblighi assistenza familiare	110	1	97	1	56	1	47	1	222	1	192	2	75	4	58	1	293	20	229	1	129	1	111	3	51	
53 a 61	Maltrattamenti in famiglia	106	1	115	2	44	1	42	1	215	1	226	2	36	1	37	1	134	2	153	1	36	1	42	1	52	
62 a 78	Adulterio, bigamia, ecc.	11	1	17	1	8	1	6	1	31	1	37	1	12	1	9	1	53	5	36	2	32	1	42	1	48 a 30	
62	Contro la moralità pubblica e il buon costume	67	3	71	3	49	24	23	7	163	43	133	15	73	6	60	4	140	10	121	18	53	2	64	9	62 a 78	
63	Violenza carnale	19	2	25	2	9	1	10	1	55	17	51	11	22	3	23	1	33	1	37	5	12	1	19	8	62	
64	Atti di libidine violenti	8	1	10	1	27	21	6	1	40	21	21	1	7	1	4	1	13	1	8	2	9	1	4	1	63	
65 a 67	Atti osceni	15	1	14	1	9	2	2	1	28	4	19	1	13	1	9	3	29	2	23	8	15	1	10	1	64	
70 a 73	Corruzione di minorenni, ecc.	15	1	10	1	4	1	5	1	26	1	23	3	30	1	14	1	50	7	36	1	10	1	23	1	65 a 67	
68, 69	Istigazione, sfruttamento e favor. prostituzione	10	1	12	1	1	1	1	1	14	1	19	1	11	1	10	1	15	1	17	1	7	1	8	1	70 a 73	
74 a 78	Contro la integrità e la sanità della stirpe	7	1	4	1	1	1	1	1	14	1	14	1	2	1	2	1	9	1	10	1	1	1	1	1	74 a 78	
79 a 89	Contro il patrimonio	10.252	7.580	3.263	223	8.179	7.250	1.086	144	29.671	24.903	6.009	671	11.788	10.929	1.106	88	44.476	40.806	4.122	334	18.272	17.296	1.224	187	90 a 118	
90 a 93	Furto	8.884	7.025	2.138	175	7.317	6.683	785	112	26.543	23.321	3.837	511	10.807	10.447	447	92	42.544	39.709	3.139	326	17.099	16.658	577	166	90 a 93	
90 a 92	Furto semplice	1.052	828	278	45	1.241	1.194	55	17	3.018	2.616	487	86	953	883	78	20	379	189	63	723	617	128	8	90 a 92		
93	Furto aggravato	7.832	6.197	1.860	130	6.076	5.489	710	95	23.529	20.705	3.350	425	9.584	9.564	569	72	42.165	39.516	2.950	264	16.376	16.041	449	158	93	
94 a 109	RAPINA E DANNI	1.115	522	833	44	719	554	204	25	1.115	1.515	1.539	141	625	413	224	4	1.198	904	400	23	905	604	412	19	94 a 109	
94 a 97	Rapina, estorsione, sequestro di persona	54	24	60	6	122	89	64	15	223	129	184	32	122	87	66	2	537	433	152	20	159	109	76	4	94 a 97	
98 a 109	Danni a cose, animali, terreni, ecc.	1.061	498	773	38	597	465	140	10	2.342	1.396	1.355	109	503	326	158	2	661	471	248	3	746	495	336	15	98 a 109	
110 a 118	TRUFFA ED ALTRE FRODI	253	33	292	4	143	22	127	7	563	67	633	19	354	69	435	2	734	193	583	5	268	34	235	2	110 a 118	
110	Truffa	121	16	132	2	53	5	58	3	264	27	346	6	266	54	358	1	281	111	193	1	119	16	107	1	110	
111	Appropriazione indebita	63	7	58	1	42	3	37	1	145	11	134	1	32	5	26	1	219	15	218	1	66	1	64	1	111	
112	Ricettazione	25	1	38	2	22	3	19	4	67	3	80	11	34	2	30	1	125	35	97	5	30	5	28	1	112	
113 a 118	Insolvenza fraudolenta, ecc.	44	10	44	1	26	11	13	1	87	26	73	2	22	8	21	1	109	32	75	1	35	14	36	1	113 a 118	
119 a 212	Contro l'economia e la fede pubblica	2.691	333	2.375	20	2.794	420	2.386	8	6.787	1.292	5.540	31	1.612	188	1.493	2	5.407	760	4.640	7	2.731	462	2.264	5	119 a 212	
119 a 134	Contro l'economia pubblica, l'industria e il commercio	2.183	9	2.189	10	2.376	95	2.289	1	5.254	121	5.162	10	1.368	7	1.412	1	4.544	137	4.433	1	2.214	58	2.166	1	119 a 134	
119	Frode nell'esercizio del commercio	15	1	15	1	1	1	1	1	20	1	19	1	2	1	2	1	48	11	37	1	14	1	15	1	119	
120	Vendita sostanze alimentari non genuine	1	1	1	1	1	1	1	1	2	1	2	1	4	1	4	1	7	1	4	1	12	1	4	1	120	
121 a 134	Arbitraria invasione aziende, ecc.	2	1	1	1	1	1	1	1	6	1	6	1	1	1	1	1	13	1	24	1	6	1	24	1	121 a 134	
135 a 162	Bancarotta	11	1	17	1	11	1	10	1	28	1	37	1	10	1	13	1	92	26	73	1	11	1	14	1	135 a 162	
163 a 212	Emissione assegni a vuoto	2.154	9	2.154	10	2.364	93	2.279	1	5.198	119	5.098	10	1.351	7	1.392	1	4.384	160	4.295	1	2.171	58	2.109	1	163 a 212	
163 a 174	Contro l'incolumità pubblica	386	317	75	3	342	316	27	2	1.271	1.142	147	6	167	151	21	1	461	410	67	1	379	351	38	4	163 a 174	
175 a 182	Contro la fede pubblica	122	7	111	7	78	9	70	6	62	29	231	15	77	30	60	1	402	213	140	7	138	53	62	4	175 a 182	
183 a 212	Falsità in monete	25	3	27	2	27	3	30																			

Segue Tav. 160 — Delitti e persone denunciati per i quali l'Autorità

giudiziaria ha iniziato l'azione penale, per provincia e regione

N. d'ordine	DELITTI	AGRIENTO								CALTANISSETTA								SEGUE SICILIA																N. d'ordine
		Delitti				Persone				Delitti				Persone				ENNA				CATANIA				RAGUSA				SIRACUSA				
		in totale	di autori ignoti	in totale	minori di anni 18	in totale	di autori ignoti	in totale	minori di anni 18	in totale	di autori ignoti	in totale	di autori ignoti	in totale	di autori ignoti	in totale	di autori ignoti	in totale	di autori ignoti	in totale	di autori ignoti	in totale	di autori ignoti	in totale	di autori ignoti	in totale	di autori ignoti							
1 a 47	Contro la persona	640	45	681	22	451	17	559	45	356	46	327	7	1.814	273	1.536	39	478	29	477	14	1.131	174	969	36	1 a 47								
1 a 10	Contro la vita	71	3	86	3	17	1	24	---	24	5	22	---	132	19	158	3	38	---	40	---	36	8	45	1	1 a 10								
1	Stirpe	---	---	---	---	---	---	---	---	---	---	---	---	2	---	6	---	---	---	---	---	---	---	---	---	---	1							
2, 3, 5, 8	Omicidio volontario consumato	21	2	29	1	2	---	5	---	3	3	---	---	19	7	20	---	4	---	3	---	7	1	16	---	2, 3, 5, 8								
4	Omicidio volontario tentato	9	1	11	2	12	1	18	---	7	---	8	---	34	11	38	1	7	---	8	---	21	4	27	---	4								
6, 7	Infanticidio per causa di onore	---	---	---	---	---	---	---	---	---	---	---	---	1	---	2	---	---	---	---	---	---	---	---	---	---	6, 7							
9, 10	Omicidio preterintenzionale	---	---	---	---	---	---	---	---	---	---	---	---	7	---	92	2	25	---	29	---	8	1	8	---	9, 10								
11 a 45	Omicidio colposo	41	---	46	---	3	---	3	---	14	2	14	---	1	---	1	---	---	---	---	---	---	---	---	---	11 a 45								
11	Contro l'incolumità e la libertà individuale	493	42	518	18	338	15	448	32	305	41	288	7	1.417	244	1.160	35	357	29	388	14	924	143	808	25	11 a 45								
12 a 14	Percosse	12	1	9	---	12	---	6	---	6	---	5	---	48	---	29	1	21	---	19	---	38	9	37	---	11								
15 a 17	Lesioni personali volontarie	143	15	143	6	95	6	165	19	78	7	92	---	440	135	401	19	111	6	139	6	216	44	227	11	12 a 14								
18 a 22	Lesioni personali colpose	111	8	104	3	88	6	84	---	143	13	130	2	488	45	457	8	125	12	116	5	387	42	363	8	15 a 17								
23 a 45	Rissa, abbandono d'incapace, ecc.	43	---	161	6	26	---	119	7	4	---	25	2	31	---	71	1	8	---	40	2	18	3	67	3	18 a 22								
46, 47	Violenza privata, minaccia, ecc.	186	18	107	1	117	3	74	6	72	19	36	3	410	64	202	6	92	10	52	1	265	45	115	5	23 a 45								
48 a 89	Ingiurie e diffamazioni	76	---	77	3	96	1	87	13	27	---	17	---	265	10	218	1	85	---	71	---	171	25	115	4	46, 47								
48 a 61	Contro la famiglia, la moralità pubblica e il buon costume	166	1	170	4	130	---	127	5	49	1	55	---	573	14	564	11	93	2	82	2	273	32	247	9	48 a 89								
51	Contro la famiglia	123	---	120	1	90	---	84	---	34	---	31	---	474	1	471	30	68	---	61	2	220	20	201	6	48 a 61								
52	Violazione obblighi assistenza familiare	37	---	38	1	43	---	25	---	24	---	22	---	361	---	361	8	46	---	58	1	156	15	134	5	51								
53 a 61	Maltrattamenti in famiglia	59	---	76	---	32	---	46	---	9	---	8	---	72	---	79	---	10	---	12	---	47	4	49	---	52								
48 a 50	Adulterio, bigamia, ecc.	7	---	6	---	15	---	13	---	1	---	1	---	41	1	31	2	12	---	11	1	17	1	18	---	48 a 50								
62 a 78	Contro la moralità pubblica e il buon costume	43	1	50	3	38	---	39	5	14	1	24	---	95	13	87	1	25	2	21	---	82	12	38	3	62 a 78								
62	Violenza carnale	13	---	17	2	8	---	14	---	3	---	3	---	18	3	16	1	9	---	12	---	12	6	6	---	62								
63	Atti di libidine violenti	2	1	1	---	1	---	1	---	1	---	---	---	14	6	8	---	5	---	1	---	6	---	---	---	63								
64	Atti osceni	9	---	8	---	8	---	8	---	1	---	---	---	20	3	15	---	5	---	1	---	18	5	11	---	64								
65 a 67	Corruzione di minorenni, ecc.	14	---	16	---	10	---	6	1	7	---	13	---	24	1	16	---	3	---	---	---	8	1	7	---	65 a 67								
70 a 73	Istigazione, sfruttamento e favor. prostituzione	5	---	8	1	9	---	10	---	3	---	8	---	19	---	32	---	3	---	3	---	7	---	7	---	70 a 73								
74 a 78	Contro la integrità e la santità della stirpe	---	---	---	---	4	---	4	---	1	---	---	---	4	---	6	---	---	---	---	---	1	---	7	---	74 a 78								
79 a 89	Contro il patrimonio	4.102	3.629	538	106	6.440	5.067	1.520	65	2.610	2.403	257	8	38.512	36.222	2.815	341	5.514	5.172	513	57	12.989	11.340	1.876	95	79 a 89								
90 a 118	Furto	3.567	3.342	284	94	6.011	4.874	1.229	54	2.370	2.200	102	8	36.514	35.033	1.821	301	5.203	5.064	216	47	12.158	10.880	1.445	80	90 a 118								
90 a 93	Furto semplice	229	199	41	12	202	187	20	4	183	171	15	1	2.455	2.122	474	223	140	101	48	11	1.006	917	127	48	90 a 93								
90 a 92	Furto aggravato	3.338	3.143	243	82	5.809	4.637	1.209	50	2.087	2.029	87	7	34.059	32.911	1.347	78	3.063	4.963	168	36	11.152	9.963	1.318	38	90 a 92								
94 a 109	RAPINA E DANNI	427	---	157	9	328	---	194	9	300	188	112	---	1.525	1.123	521	27	246	99	233	5	570	384	191	5	94 a 109								
94 a 97	Rapina, estorsione, sequestro di persona	35	14	32	4	45	---	29	---	37	18	16	---	594	495	173	23	21	9	25	---	92	66	44	3	94 a 97								
98 a 109	Danni a cose, animali, terreni, ecc.	392	256	125	5	285	183	165	7	275	170	96	---	931	630	348	4	223	90	208	5	478	328	147	2	98 a 109								
110 a 118	TRUFFA ED ALTRE FRODI	108	17	97	3	101	9	97	2	49	15	43	---	473	66	473	13	65	9	64	5	261	66	240	4	110 a 118								
110	Truffa	49	12	38	---	39	5	44	1	13	6	15	---	222	45	211	---	31	6	31	3	117	54	113	1	110								
111	Appropriazione indebita	26	---	21	---	28	1	34	1	14	---	14	---	123	8	132	---	15	---	15	---	92	21	89	1	111								
112	Ricettazione	16	1	17	3	16	---	5	---	7	---	11	---	75	---	91	13	10	---	13	2	20	---	15	2	112								
113 a 118	Insolvenza fraudolenta, ecc.	17	4	21	---	18	3	14	---	15	9	3	---	53	13	39	---	5	---	5	---	32	11	23	---	113 a 118								
119 a 212	Contro l'economia e la fede pubblica	929	121	821	5	480	105	421	4	407	247	156	---	7.459	523	6.946	9	482	66	420	3	1.017	308	738	3	119 a 212								
119 a 134	Contro l'economia pubblica, l'industria e il commercio	748	3	751	1	328	6	360	1	132	---	132	---	6.805	20	6.791	---	384	1	390	---	604	27	685	2	119 a 134								
119	Frode nell'esercizio del commercio	2	---	2	---	2	---	2	---	---	---	---	---	57	---	71	---	2	---	2	---	1	---	---	---	119								
120	Vendita sostanze alimentari non genuine	---	---	---	---	---	---	---	---	---	---	---	---	32	---	4	---	---	---	---	---	1	---	---	---	120								
121 a 134	Arbitraria invasione aziende, ecc.	---	---	---	---	2	---	3	---	---	---	---	---	5	1	2	---	---	---	---	---	3	1	24	---	121 a 134								
---	Bancarotta	4	---	4	---	2	---	2	---	---	---	---	---	89	1	94	---	9	---	16	---	13	---	18	---	---								
---	Emissione assegni a vuoto	742	3	745	1	322	6	333	---	132	---	132	---	6.622	18	6.620	---	373	1	372	---	676	26	652	---	---								
135 a 162	Contro l'incolumità pubblica	101	86	19	4	90	70	19	2	237	232	5	---	420	391	37	4	54	47	8	3	224	215	10	1	135 a 162								
163 a 212	Contro la fede pubblica	80	32	51	---	62	29	42	1	38	15	19	---	234	112	118	5	44	18	22	---	99	67	33	---	163 a 212								
163 a 174	Falsità in monete	49	28	18	---	34	26	20	1	22	14	8	---	124	99	25	---	20	13	0	---	67	56	16	---	163 a 174								
175 a 182	Falsità in sigilli	1	---	1	---	4	1	4	---	---	---	---	---	21	---	22	---	1	---	1	---	1	---	---	---	175 a 182								
183 a 212	Falsità in atti e persone	30	4	32	---	24	2	18	---	16	1	11	---	89	13	71	5	23	5	12	---	31	11	17	---	183 a 212								
213 a 373	Contro lo Stato, le altre istituzioni sociali e l'ordine pubblico	192	4	226	8	147	2	182	12	79	2	77	1	1.376	51	1.418	13	144	2															

Segue Tav. 160 — Delitti e persone denunciati per i quali l'Autorità

N. d'ordine	DELITTI	Segue SICILIA							
		TOTALE				SASSARI			
		Delitti		Persone		Delitti		Persone	
		in totale	di autori ignoti	in totale	minori di anni 18	in totale	di autori ignoti	in totale	minori di anni 18
1 a 47	Contro la persona	8.856	1.443	7.748	224	423	25	408	5
1 a 10	CONTRO LA VITA	674	118	601	13	29	---	38	2
1	Strage	2	---	6	---	---	---	---	---
2, 3, 5, 8	Omicidio volontario consumato	148	99	138	1	7	---	12	---
4	Omicidio volontario tentato	150	41	155	7	4	---	5	1
6, 7	Infanticidio per causa di onore	1	---	1	---	---	---	---	---
9, 10	Omicidio preterintenzionale	5	---	6	---	---	---	---	---
11 a 45	Omicidio colposo	368	18	385	5	18	---	21	1
11	CONTRO L'INCOLUMITÀ E LA LIBERTÀ INDIVIDUALE	6.881	1.231	6.058	187	330	25	307	3
12 a 14	Percosse	228	20	149	2	21	---	14	---
15 a 17	Lesioni personali volontarie	2.031	463	2.092	88	102	5	113	2
18 a 22	Lesioni personali colpose	2.337	414	1.986	48	78	7	73	---
23 a 45	Rissa, abbandono d'incapace, ecc.	257	11	800	22	5	---	25	---
46, 47	Violenza privata, minaccia, ecc.	2.008	323	1.031	27	121	13	82	1
48 a 89	INGIURIE E DIFFAMAZIONI	1.321	94	989	24	64	---	63	---
48 a 61	Contro la famiglia, la moralità pubblica e il buon costume	2.361	100	2.219	68	47	---	44	2
51	CONTRO LA FAMIGLIA	1.809	53	1.685	27	28	---	31	---
52	Violazione obblighi assistenza familiare	1.184	39	1.016	19	16	---	15	---
48 a 50	Maltrattamenti in famiglia	435	7	502	1	10	---	14	---
53 a 61	Adulterio, bigamia, ecc.	190	7	167	7	2	---	2	---
62 a 78	CONTRO LA MORALITÀ PUBBLICA E IL BUON COSTUME	531	47	505	41	19	---	13	2
62	Violenza carnale	130	13	147	21	4	---	3	1
63	Atti di libidine violenti	58	8	40	3	3	---	3	---
64	Atti osceni	118	14	84	14	5	---	2	---
65 a 67	Corruzione di minorenni, ecc.	146	11	131	2	6	---	4	1
70 a 73	Istigazione, sfruttamento e favor. prostituzione	79	1	103	1	1	---	1	---
74 a 78	CONTRO LA INTEGRITÀ E LA SANITÀ DELLA STIRPE	21	---	29	---	---	---	---	---
90 a 118	Contro il patrimonio	144.710	132.894	13.971	1.311	2.345	2.008	459	131
90 a 93	FURTO	136.173	128.207	8.200	1.174	1.977	1.777	332	124
90 a 92	Furto semplice	6.270	5.393	1.120	389	175	133	51	15
93	Furto aggravato	129.903	122.814	8.140	785	1.802	1.644	281	109
94 a 109	RAPINA E DANNI	6.124	4.199	2.444	101	307	213	72	6
94 a 97	Rapina, estorsione, sequestro di persona	1.630	1.250	613	58	18	9	8	3
98 a 109	Danni a cose, animali, terreni, ecc.	4.494	2.949	1.831	43	289	204	64	3
110 a 118	TRUFFA ED ALTRE FRODI	2.413	478	2.267	36	61	18	55	1
110	Truffa	1.139	289	1.110	5	27	6	24	1
111	Appropriazione indebita	615	51	613	3	10	---	17	---
112	Ricettazione	333	41	307	27	8	---	10	---
113 a 118	Insolvenza fraudolenta, ecc.	326	97	237	1	16	12	4	---
119 a 212	Contro l'economia e la fede pubblica	20.524	2.781	17.899	38	270	80	182	2
119 a 134	CONTRO L'ECONOMIA PUBBLICA, L'INDUSTRIA E IL COMMERCIO	17.217	259	17.130	4	174	7	167	---
119	Frode nell'esercizio del commercio	128	11	132	---	1	---	1	---
120	Vendita sostanze alimentari non genuine	56	---	16	---	---	---	---	---
121 a 134	Arbitraria invasione aziende, ecc.	30	2	78	1	---	---	---	---
---	Bancarotta	230	27	234	2	1	---	2	---
---	Emissione assegni a vuoto	16.773	219	16.670	1	172	7	164	---
135 a 162	CONTRO L'INCOLUMITÀ PUBBLICA	2.139	1.953	222	16	44	40	6	2
163 a 212	CONTRO LA FEDE PUBBLICA	1.174	569	547	18	52	33	9	---
163 a 174	Falsità in monete	455	322	158	4	33	30	1	---
175 a 182	Falsità in sigilli	52	17	30	---	---	---	---	---
183 a 212	Falsità in atti e persone	667	230	359	14	19	3	8	---
213 a 373	Contro lo Stato, le altre istituzioni sociali e l'ordine pubblico	4.010	468	4.422	91	115	2	134	45
213 a 276	CONTRO LA PERSONALITÀ DELLO STATO	24	2	39	6	1	---	---	---
277 a 318	CONTRO LA PUBBLICA AMMINISTRAZIONE	2.864	441	2.831	48	78	---	110	43
277 a 285	Violenza, resistenza, oltraggio	946	76	769	47	69	---	99	43
286 a 294	Peculato, malversazione, ecc.	54	5	133	3	---	---	---	---
295 a 318	Omissione di atti di ufficio, ecc.	1.864	360	1.629	1	6	---	6	---
319 a 354	CONTRO L'AMMINISTRAZIONE DELLA GIUSTIZIA	987	13	1.318	21	34	1	38	2
355 a 366	CONTRO IL SENTIMENTO RELIGIOSO, ECC.	10	1	9	---	---	---	---	---
367 a 373	CONTRO L'ORDINE PUBBLICO	125	11	525	16	2	1	6	---
---	Altri delitti	3.311	961	2.182	35	76	9	51	---
---	TOTALE	183.772	138.637	48.441	1.767	3.276	2.124	1.298	185

giudiziaria ha iniziato l'azione penale, per provincia e regione

N. d'ordine	SARDEGNA												TOTALE				N. d'ordine	
	NUORO				ORISTANO				CAGLIARI				Delitti		Persone			
	Delitti		Persone		Delitti		Persone		Delitti		Persone		Delitti		Persone			
	in totale	di autori ignoti	in totale	minori di anni 18	in totale	di autori ignoti	in totale	minori di anni 18	in totale	di autori ignoti	in totale	minori di anni 18	in totale	di autori ignoti	in totale	minori di anni 18		
1 a 47	472	59	442	10	261	8	247	11	1.433	72	1.391	38	2.589	164	2.488	64	1 a 47	
1 a 10	41	14	32	---	5	1	5	1	120	7	145	1	195	22	220	4	1 a 10	
1	1	---	---	---	---	---	---	---	---	---	---	---	---	---	---	---	1	
2, 3, 5, 8	8	4	6	---	---	---	---	---	11	4	9	---	26	8	27	---	2, 3, 5, 8	
4	14	6	9	---	2	1	1	---	13	2	15	1	33	9	30	---	4	
6, 7	---	---	---	---	---	---	---	---	---	---	---	---	---	---	---	---	6, 7	
9, 10	18	3	17	---	3	---	---	---	95	1	120	---	134	4	162	---	9, 10	
11 a 45	376	44	361	9	239	5	235	10	1.062	63	1.099	33	2.007	137	1.923	56	11 a 45	
11	16	3	10	---	7	---	---	---	72	4	61	4	116	3	89	---	11	
12 a 14	130	17	138	3	43	---	---	---	374	17	476	22	649	39	783	29	12 a 14	
15 a 17	80	2	79	1	135	---	---	---	233	11	229	2	526	20	520	5	15 a 17	
18 a 22	13	1	33	1	2	---	---	---	21	---	42	1	44	1	106	2	18 a 22	
23 a 45	137	21	101	4	52	5	30	5	362	35	212	4	672	74	425	14	23 a 45	
46, 47	55	1	49	1	17	2	7	---	251	2	226	4	287	5	345	5	46, 47	
48 a 89	58	---	51	2	17	1	26	---	335	4	315	18	457	5	436	22	48 a 89	
48 a 61	28	---	24	---	12	---	23	---	174	---	180	3	240	---	258	3	48 a 61	
51	8	---	7	---	2	---	13	---	88	---	77	1	114	---	112	1	51	
52	16	---	15	---	10	---	10	---	72	---	76	2	108	---	115	2	52	
48 a 50	2	---	2	---	---	---	---	---	14	---	27	---	18	---	31	---	48 a 50	
53 a 61	32	---	27	2	4	1	2	---	158	4	132	14	213	5	174	18	53 a 61	
62 a 78	7	---	9	---	1	---	1	---	25	---	39	2	37	---	52	3	62 a 78	
62	12	---	12	2	1	---	1	---	24	1	13	3	40	1	29	5	62	
63	8	---	3	---	2	---	1	---	46	3	31	3	61	4	36	3	63	
64	5	---	3	---	2	---	1	---	48	---	39	5	59	---	46	6	64	
65 a 67	---	---	---	---	---	---	---	---	---	---	---	---	---	---	---	---	---	65 a 67
70 a 73	---	---	---	---	---	---	---	---	---	---	---	---	---	---	---	---	---	70 a 73
68, 69	---	---	---	---	---	---	---	---	---	---	---	---	---	---	---	---	---	68, 69
74 a 78	---	---	---	---	---	---	---	---	---	---	---	---	---	---	---	---	---	74 a 78
79 a 89	---	---	---	---	---	---	---	---	---	---	---	---	---	---	---	---	---	79 a 89
90 a 118	2.217	1.893	431	48	3.947	2.442	1.566	28	18.530	16.116	2.985	376	27.039	22.459	5.441	583	90 a 118	
90 a 93	1.835	1.675	220	37	3.619	2.370	1.492	20	17.468	15.694	2.262	336	25.099	21.516	4.308	517	90 a 93	
90 a 92	171	141	35	10	34	41	18	7	685	457	265	54	1.085	772	369	86	90 a 92	
93	1.664	1.534	185	27	3.765	2.329	1.474	13	16.783	15.237	1.997	282	24.014	20.744	3.937	431	93	
94 a 109	305	193	148	8	106	60	63	6	727	392	397	27	1.445	858	680	47	94 a 109	
94 a 97	40	24	19	4	2	1	2	---	49	10	77	16	109	44	106	23	94 a 97	
98 a 109	265	169	129	4	104	59												

Segue Tav. 160 — Delitti e persone denunciati per i quali l'Autorità giudiziaria ha iniziato l'azione penale, per provincia e regione

N. d'ordine	DELITTI	ITALIA				ESTERO		TOTALE	
		Delitti		Persone		Delitti		Delitti	
		in totale	di autori ignoti	in totale	minori di anni 18	in totale	di autori ignoti	in totale	di autori ignoti
1 a 47	Contro la persona	157.044	21.023	137.259	2.847	26	2	157.070	24.025
1 a 10	CONTRO LA VITA	7.577	694	8.367	184	5	—	7.582	694
1	Strage	17	9	14	—	—	—	17	9
2, 3, 5, 8	Omicidio volontario consumato	754	183	931	38	4	—	758	183
4	Omicidio volontario tentato	502	168	1.178	77	—	—	502	168
6, 7	Infanticidio per causa di onore	19	4	15	1	—	—	19	4
9, 10	Omicidio preterintenzionale	67	6	72	—	—	—	67	6
11 a 45	Omicidio colposo	3.818	324	6.137	68	1	—	5.819	324
11	CONTRO L'INCOLUMITÀ E LA LIBERTÀ INDIVIDUALE	131.047	21.583	114.915	2.497	18	—	131.065	21.583
11	Percosse	4.140	352	2.623	76	1	—	4.141	352
12 a 14	Lesioni personali volontarie	28.728	5.652	29.462	950	5	—	28.733	5.652
15 a 17	Lesioni personali colpose	73.258	10.421	65.880	920	10	—	73.278	10.421
18 a 22	Rissa, abbandono d'incapace, ecc.	1.771	138	5.570	186	—	—	1.771	186
23 a 45	Violenza privata, minaccia, ecc.	23.140	4.770	11.380	363	2	—	23.142	4.770
46, 47	INGIURIE E DIFFAMAZIONI	18.420	1.746	13.977	106	3	2	18.423	1.748
48 a 89	Contro la famiglia, la moralità pubblica e il buon costume	19.948	3.088	17.075	487	12	2	19.960	3.090
48 a 61	CONTRO LA FAMIGLIA	11.595	277	11.041	143	3	—	11.604	277
51	Violazione obblighi assistenza familiare	6.802	131	6.116	61	3	—	6.805	131
52	Maltrattamenti in famiglia	3.712	108	3.848	36	3	—	3.715	108
48 a 50	Adulterio, bigamia, ecc.	1.084	38	1.077	46	3	—	1.084	38
53 a 61	CONTRO LA MORALITÀ PUBBLICA E IL BUON COSTUME	8.127	2.766	5.685	339	3	2	8.130	2.768
62	Violenza carnale	1.083	183	1.240	146	—	—	1.083	183
63	Atti di libidine violenti	1.281	914	633	76	1	—	1.282	914
64	Atti osceni	2.015	829	905	66	—	—	2.015	829
65 a 67	Corruzione di minorenni, ecc.	2.419	761	1.687	29	2	2	2.419	763
68, 69	Istigazione, sfruttamento e favor. prostituzione	1.029	77	1.204	22	—	—	1.029	77
70 a 73	CONTRO LA INTEGRITÀ E LA SANITÀ DELLA STRUTTURA	226	45	309	5	—	—	226	45
74 a 79	CONTRO IL PATRIMONIO	1.601.913	1.466.003	168.955	18.310	39	1	1.601.932	1.466.004
80 a 118	FURTO	1.527.682	1.426.871	124.685	16.253	17	1	1.527.679	1.426.872
90 a 93	Furto semplice	92.471	74.227	9.892	1.891	4	1	92.475	74.228
90 a 92	Furto aggravato	1.445.191	1.352.644	114.793	14.452	13	—	1.445.204	1.352.644
94 a 109	RAPINA E DANNI	44.097	30.732	19.082	1.489	4	—	44.101	30.732
94 a 97	Rapina, estorsione, sequestro di persona	11.447	7.980	6.085	833	4	—	11.451	7.980
98 a 109	Danni a cose, animali, terreni, ecc.	32.650	22.752	11.974	656	—	—	32.650	22.752
110 a 118	TRUFFA ED ALTRE FRODI	30.184	8.450	24.208	568	18	—	30.172	8.450
110	Truffa	15.947	3.876	11.509	86	8	—	15.955	3.876
111	Appropriazione indebita	4.955	348	4.684	24	5	—	4.955	348
112	Ricettazione	6.428	1.268	5.531	437	5	—	6.433	1.268
113 a 118	Insolvenza fraudolenta, ecc.	2.824	908	2.084	21	—	—	2.824	908
119 a 212	Contro l'economia e la fede pubblica	201.567	42.516	159.419	967	40	1	201.607	42.517
119 a 134	CONTRO L'ECONOMIA PUBBLICA, L'INDUSTRIA E IL COMMERCIO	157.177	9.735	149.784	102	28	1	157.205	9.738
119	Frode nell'esercizio del commercio	838	33	875	9	—	—	838	33
120	Vendita sostanze alimentari non genuine	343	138	130	—	—	—	343	138
121 a 134	Arbitraria invasione aziende, ecc.	477	55	1.018	7	—	—	477	55
—	Bancarotta	1.716	129	1.842	51	—	—	1.716	129
—	Emissioni assegni a vuoto	153.833	9.400	143.908	5	23	1	153.831	9.401
135 a 162	CONTRO L'INCOLUMITÀ PUBBLICA	15.137	13.606	1.893	123	—	—	15.137	13.606
163 a 212	CONTRO LA FEDE PUBBLICA	28.265	19.155	7.742	380	13	—	28.265	19.155
163 a 174	Falsità in monete	9.894	2.121	62	6	—	—	10.000	8.341
175 a 182	Falsità in sigilli	486	79	11	—	—	—	486	79
183 a 212	Falsità in atti e persone	18.773	10.735	5.292	307	6	—	18.779	10.735
213 a 373	Contro lo Stato, le altre istituzioni sociali e l'ordine pubblico	28.389	2.170	29.298	1.071	2	—	28.391	2.170
213 a 276	CONTRO LA PERSONALITÀ DELLO STATO	746	414	592	68	—	—	746	414
277 a 318	CONTRO LA PUBBLICA AMMINISTRAZIONE	20.075	1.447	19.198	373	1	—	20.074	1.447
277 a 285	Violenza, resistenza, oltraggio	10.930	594	9.787	549	—	—	10.930	594
286 a 294	Peccato, malversazione, ecc.	412	35	611	2	—	—	412	35
295 a 318	Omissione di atti di ufficio, ecc.	8.731	818	8.800	22	1	—	8.732	818
319 a 354	CONTRO L'AMMINISTRAZIONE DELLA GIUSTIZIA	6.811	185	7.391	239	1	—	6.812	185
355 a 366	CONTRO IL SENTIMENTO RELIGIOSO, ECC.	122	42	127	21	—	—	122	42
367 a 373	CONTRO L'ORDINE PUBBLICO	637	82	1.960	160	—	—	637	82
—	Altri delitti	30.638	12.149	18.991	632	7	—	30.645	12.149
—	TOTALE	2.039.499	1.549.949	528.997	23.954	126	6	2.039.625	1.549.955

Tav. 161 — Delitti denunciati per i quali l'Autorità giudiziaria ha iniziato l'azione penale, commessi nei comuni capoluoghi e negli altri comuni, secondo la specie del delitto

N. d'ordine	DELITTI	COMUNI CAPOLUOGHI					COMUNI NON CAPOLUOGHI			ESTERO	TOTALE
		fino a 100.000 abitanti	100.001-300.000 abitanti	300.001-500.000 abitanti	oltre 500.000 abitanti	TOTALE	fino a 30.000 abitanti	oltre 30.000 abitanti	TOTALE		
		1 a 47	Contro la persona	13.167	15.915	6.849	17.787	53.718	81.561		
1 a 10	CONTRO LA VITA	595	1.059	402	1.036	3.092	3.831	654	4.485	5	7.582
1	Strage	4	3	2	3	12	5	—	—	—	17
2, 3, 5, 8	Omicidio volontario consumato	31	67	30	152	310	361	83	444	4	758
4	Omicidio volontario tentato	42	77	51	193	363	403	136	539	—	903
6, 7	Infanticidio per causa di onore	2	2	—	—	4	13	2	15	—	19
9, 10	Omicidio preterintenzionale	11	6	2	7	26	27	14	41	—	67
11 a 45	Omicidio colposo	905	904	317	651	2.577	3.022	419	3.441	1	5.819
11	CONTRO L'INCOLUMITÀ E LA LIBERTÀ INDIVIDUALE	11.268	13.032	5.613	14.083	43.996	68.613	18.438	87.051	18	131.065
11	Percosse	409	465	148	564	1.586	2.047	597	2.554	1	4.141
12 a 14	Lesioni personali volontarie	2.306	2.950	1.389	4.333	10.982	13.781	3.965	17.746	5	28.733
15 a 17	Lesioni personali colpose	6.615	7.140	2.831	5.099	21.680	40.963	10.623	51.588	10	73.278
18 a 22	Rissa, abbandono d'incapace, ecc.	122	139	75	270	606	936	227	1.165	—	1.771
23 a 45	Violenza privata, minaccia, ecc.	1.814	2.138	1.170	3.820	9.147	10.584	3.114	13.998	2	23.142
46, 47	INGIURIE E DIFFAMAZIONI	1.304	1.824	834	2.068	6.830	9.117	2.673	11.790	3	18.423
48 a 89	Contro la famiglia, la moralità pubblica e il buon costume	1.392	2.053	1.271	3.172	7.888	9.207	2.853	12.060	12	19.960
48 a 61	CONTRO LA FAMIGLIA	756	1.034	686	1.661	4.357	5.322	1.938	7.288	9	11.604
51	Violazione obblighi assistenza familiare	430	651	485	1.132	2.698	2.885	1.219	4.104	3	6.805
52	Maltrattamenti in famiglia	252	261	132	534	1.179	1.958	565	2.533	3	3.715
48 a 50	Adulterio, bigamia, ecc.	74	122	69	195	460	469	152	621	3	1.084
53 a 61	CONTRO LA MORALITÀ PUBBLICA E IL BUON COSTUME	615	1.002	574	1.258	3.449	3.800	878	4.678	3	8.130
62	Violenza carnale	87	118	43	190	438	538	168	647	—	1.083
63	Atti di libidine violenti	100	145	47	117	409	1.100	72	1.172	1	1.582
64	Atti osceni	174	271	225	274	944	872	199	1.071	—	2.015
65 a 67	Corruzione di minorenni, ecc.	147	298	187	375	1.007	1.028	382	1.410	2	2.419
68, 69	Istigazione, sfruttamento e favor. prostituzione	107	170	72	302	651	262	116	378	—	1.029
70 a 73	CONTRO LA SANITÀ DELLA STRUTTURA	21	17	11	53	102	85	39	124	—	226
90 a 118	Contro il patrimonio	110.312	186.710	106.963	536.507	942.492	523.015	136.406	659.421	39	1.601.932
90 a 93	FURTO	104.862	179.106	105.050	518.615	907.613	491.533	128.516	620.049	17	1.527.679
90 a 92	Furto semplice	4.125	5.196	788	28.861	39.120	34.566	8.735	43.351	4	82.475
93	Furto aggravato	100.687	173.910	104.242	489.654	868.493	456.967	119.731	576.698	13	1.445.204
94 a 109	RAPINA E DANNI	2.835	3.974	1.841	9.563	18.313	21.061	4.723	25.784	4	44.101
94 a 97	Rapina, estorsione, sequestro di persona	582	1.058	751	4.359	6.750	3.772	925	4.697	4	11.451
98 a 109	Danni a cose, animali, terreni, ecc.	2.333	2.916	1.090	5.204	11.563	17.289	3.798	21.087	—	32.650
110 a 118	TRUFFA ED ALTRE FRODI	3.515	3.630	2.082	8.339	18.566	10.421	3.167	13.588	18	30.172
110	Truffa	1.403	1.856	1.190	4.290	8.739	5.617	1.591	7.208	3	15.947
111	Appropriazione indebita	581	704	334	1.325	2.744	1.642	369	2.		

Tav. 162 — Detenuti e internati - Movimento e motivi dell'entrata e dell'uscita, secondo il sesso (a)

STABILIMENTI	ENTRATI		USCITI					PRESENTI AL 31 DICEMBRE	
	Dallo stato di libertà	Per prima assegnazione, trasferimento, licenza, ricovero in ospizi esterni, ecc.	In libertà						
			per amnistia o indulto	per grazia o liberazione condizionale	per sospensione condizionale della pena	per compiuta espiazione della pena	Totale		
A — STABILIMENTI DI CUSTODIA PREVENTIVA									
MASCHI E FEMMINE									
Carceri giudiziarie	86.160	71.797	1.452	524	4.799	70.603	77.378	78.701	21.580
Carceri mandamentali	4.504	2.056	157	95	78	3.639	3.969	2.584	694
TOTALE	90.664	73.853	1.609	619	4.877	74.242	81.347	81.285	22.274
FEMMINE									
Carceri giudiziarie	6.846	1.750	6	49	358	6.338	6.751	1.782	870
Carceri mandamentali	172	18	1	1	2	109	113	78	6
TOTALE	7.018	1.768	7	50	360	6.447	6.864	1.860	876
B — STABILIMENTI DI PENA ORDINARI E SPECIALI									
MASCHI E FEMMINE									
STABILIMENTI DI PENA ORDINARI	336	9.357	11	190	59	862	1.131	8.098	3.707
Ergastoli ordinari	—	32	—	1	—	—	1	32	43
Case di reclusione ordinarie e sezioni	336	9.325	11	188	59	862	1.130	8.066	3.664
STABILIMENTI DI PENA SPECIALI	112	6.153	60	172	35	1.000	1.287	4.863	3.081
Case di lavoro all'aperto	79	3.714	41	83	19	680	803	2.942	1.708
Stabilimenti di riadattamento sociale	—	4	—	1	—	—	1	7	4
Case di punizione e di rigore	—	—	—	—	—	—	—	—	—
Case per minorati fisici e psichici	1	1.316	11	71	11	125	218	1.009	961
Sanatori giudiziari	—	206	—	6	2	31	39	173	70
Ergastoli per delinquenti abituali, professionali, ecc.	—	—	—	—	—	—	—	—	—
Case di reclusione per delinquenti abituali, professionali, ecc.	—	495	8	9	—	25	42	435	242
Prigioni-scuola	32	418	2	3	3	159	164	277	96
TOTALE	448	15.510	71	371	94	1.862	2.398	12.961	6.788
FEMMINE									
STABILIMENTI DI PENA ORDINARI	25	112	—	10	1	28	39	101	92
Ergastoli ordinari	—	—	—	—	—	—	—	—	—
Case di reclusione ordinarie e sezioni	25	112	—	10	1	28	39	101	92
STABILIMENTI DI PENA SPECIALI	—	21	—	9	—	6	15	9	23
Case di lavoro all'aperto	—	—	—	—	—	—	—	—	—
Stabilimenti di riadattamento sociale	—	—	—	—	—	—	—	—	—
Case di punizione e di rigore	—	—	—	—	—	—	—	—	—
Case per minorati fisici e psichici	—	20	—	9	—	5	14	9	23
Sanatori giudiziari	—	1	—	—	—	1	1	—	—
Ergastoli per delinquenti abituali, professionali, ecc.	—	—	—	—	—	—	—	—	—
Case di reclusione per delinquenti abituali, professionali, ecc.	—	—	—	—	—	—	—	—	—
Prigioni-scuola	—	—	—	—	—	—	—	—	—
TOTALE	25	133	—	19	1	34	54	110	115
C — STABILIMENTI PER MISURE DI SICUREZZA									
MASCHI E FEMMINE									
Colonie agricole (b)	—	534	—	—	—	35	35	461	108
Case di lavoro	10	2.018	—	—	—	126	126	1.936	146
Manicomii giudiziari	114	2.347	14	—	1	519	534	1.910	1.256
Riformatori giudiziari	120	318	—	—	—	84	84	371	4
Case di cura e di custodia	13	309	—	5	—	89	94	218	127
Sanatori giudiziari	—	25	—	—	—	1	1	18	10
Case di rigore	—	10	—	—	—	—	—	17	—
TOTALE	257	5.561	14	5	1	854	874	4.931	1.651
FEMMINE									
Colonie agricole (b)	—	—	—	—	—	—	—	—	—
Case di lavoro	—	46	—	—	—	3	3	44	4
Manicomii giudiziari	7	269	—	—	—	76	76	246	98
Riformatori giudiziari	4	2	—	—	—	2	2	1	3
Case di cura e di custodia	—	2	—	—	—	3	3	2	—
Sanatori giudiziari	—	—	—	—	—	—	—	—	—
Case di rigore	—	—	—	—	—	—	—	—	—
TOTALE	11	319	—	—	—	84	84	293	105

(a) Esclusi gli Istituti di osservazione e le Case di rieducazione. — (b) Comprese le sezioni per internati minorati fisici e psichici.

Tav. 163 — Detenuti e internati - Entrati dallo stato di libertà per posizione giuridica, sesso e reato (a)

N. d'ordine	REATI	A DISPOSIZIONE DELL'AUTORITÀ GIUDIZIARIA		CONDANNATI		SOTTOPOSTI A MISURE DI SICUREZZA		TOTALE	
		MF	F	MF	F	MF	F	MF	F
1 a 47	Contro la persona	6.434	444	651	31	52	5	7.137	480
1 a 10	CONTRO LA VITA	2.541	150	150	7	9	2	2.706	159
1	Strage	21	2	—	—	—	—	21	2
2, 5, 8	Omicidio volontario	2.215	131	91	4	8	2	2.314	137
3	Omicidio volontario aggravato	—	—	1	—	—	—	1	—
4	Infanticidio per causa di onore	11	9	2	2	—	—	13	11
6, 7	Omicidio preterintenzionale	23	2	9	1	1	—	33	3
9, 10	Omicidio colposo	271	6	53	—	—	—	324	6
11 a 45	CONTRO L'INCOLUMITÀ E LA LIBERTÀ INDIVIDUALE	3.888	293	492	23	43	3	4.423	319
11 a 17	PERCOSSE, LESIONI PERSONALI	1.263	59	289	18	40	3	1.612	80
11	Percosse	4	—	13	1	—	—	17	1
12 a 14	Lesioni personali volontarie	1.247	58	257	16	40	3	1.544	77
15 a 17	Lesioni personali colpose	32	1	19	1	—	—	51	2
18 a 22	RISSA, ABBANDONO D'INCAPACE, ECC.	1.618	175	37	—	—	—	1.655	175
18	Rissa	1.573	168	30	—	—	—	1.603	168
19	Abbandono di persone minori o incapaci	12	7	1	—	—	—	13	7
20 a 22	Altri	33	—	6	—	—	—	39	—
23 a 45	VIOLENZA PRIVATA, MINACCIA, ECC.	987	59	166	5	3	—	1.156	64
23	Violenza privata	237	10	31	—	1	—	269	10
24	Minaccia	303	10	98	3	—	—	401	13
25	Sequestro di persona	246	23	6	—	—	—	252	23
26	Violazione di domicilio	140	13	21	1	1	—	162	14
27 a 45	Altri	61	3	10	1	1	—	72	4
46, 47	INGIURIE E DIFFAMAZIONI	5	1	3	1	—	—	8	2
46	Ingiuria	5	1	3	1	—	—	8	2
47	Diffamazione	—	—	—	—	—	—	—	—
48 a 89	Contro la famiglia, la moralità e il buon costume	2.560	262	764	93	71	2	3.395	357
48 a 61	CONTRO LA FAMIGLIA	490	12	338	22	8	—	836	34
48	Bigamia	1	—	2	—	—	—	3	—
49	Adulterio	—	—	—	—	—	—	—	—
50	Concubinato	1	—	1	—	—	—	2	—
51	Violazione obblighi assistenza familiare	26	1	261	18	—	—	287	19
52	Maltrattamenti in famiglia	433	8	54	—	8	—	497	8
53 a 61	Altri	27	3	20	4	—	—	47	7
62 a 78	CONTRO LA MORALITÀ E IL BUON COSTUME	2.028	231	422	69	63	2	2.513	302
62	Violenza carnale	513	5	68	2	4	—	585	7
63	Atti di libidine violenti	204	3	60	2	6	—	270	5
64	Atti osceni	329	77	73	30	1	—	403	107
65	Ratto a fine di matrimonio	5	—	2	—	—	—	7	—
66	Ratto a fine di libidine	45	—	10	1	—	—	55	1
67	Corruzione di minorenni	51	6	9	2	—	—	62	6
68	Istigazione alla prostituzione, ecc.	155	26	30	15	4	—	209	41
69	Sfruttamento di prostitute	672	111	134	19	43	2	849	132
70 a 73	Altri	54	3	16	—	3	—	73	3
79 a 89	CONTRO L'INTEGRITÀ E LA SANITÀ DELLA STIRPE	42	19	4	2	—	—	46	21
79, 80	Aborto di donne non consenziente	42	19	4	2	—	—	46	21
81, 82	Aborto di donne consenziente	—	—	—	—	—	—	—	—
83	Aborto procuratosi dalla donna	—	—	—	—	—	—	—	—
84 a 89	Altri	—	—	—	—	—	—	—	—
80 a 118	Contro il patrimonio	41.376	2.747	3.891	204	184	8	45.451	2.959
90 a 93	FURTO	32.041	2.221	2.725	143	155	5	34.921	2.369
90 a 92	Furto semplice	5.558	532	888	73	45	2	6.491	607
93	Furto aggravato	26.483	1.689	1.837	70	110	3	28.430	1.762

(a) Sono esclusi gli entrati dallo stato di libertà a disposizione di autorità diversa dalla giudiziaria.

Segue Tav. 163 — Detenuti e internati - Entrati dallo stato di libertà per posizione giuridica, sesso e reato (a)

N. d'ordine	REATI	A DISPOSIZIONE DELL'AUTORITÀ GIUDIZIARIA		CONDANNATI		SOTTOPOSTI A MISURE DI SICUREZZA		TOTALE	
		MF	F	MF	F	MF	F	MF	F
94 a 109	RAPINA E DANNI	5.842	286	466	13	16	2	6.324	301
94 a 97	RAPINA, ESTORSIONE, ECC.	5.660	274	354	10	11	—	6.023	284
94	Rapina	4.091	194	297	7	8	—	4.396	201
95	Rapina aggravata	—	—	—	—	—	—	—	—
96	Estorsione	1.397	62	54	3	3	—	1.454	65
97	Sequestro di persona a scopo di rapina, ecc.	172	18	—	—	—	—	175	18
98 a 109	DANNI A COSE, ANIMALI, TERRENI, ECC.	182	12	112	3	5	2	299	17
98	Invasione di terreni o edifici	18	11	6	2	2	1	26	14
99, 100	Danneggiamento	127	—	38	1	1	—	166	1
101 a 103	Introduzione di animali nel fondo altrui ..	12	—	65	—	—	—	77	—
104 a 109	Altri	25	1	3	—	2	1	30	2
110 a 118	TRUFFA ED ALTRE FRODI	3.493	240	700	48	13	1	4.206	289
110	Truffa	1.139	84	386	20	13	1	1.538	105
111	Appropriazione indebita	73	8	92	12	—	—	165	20
112	Ricettazione	2.240	142	195	12	—	—	2.435	134
113	Incolvenza fraudolenta	12	1	24	3	—	—	36	4
114 a 118	Altri	29	5	3	1	—	—	32	6
119 a 212	Contro l'economia e la fede pubblica	1.988	194	261	24	9	—	2.256	218
119 a 134	CONTRO L'ECONOMIA PUBBLICA, L'INDUSTRIA E IL COMMERCIO	23	—	13	2	1	—	37	2
119	Frode nell'esercizio del commercio	5	—	2	—	—	—	5	—
120	Vendita sostanze alimentari non genuine ..	3	—	2	1	—	—	5	1
121	Arbitraria invasione di aziende, ecc.	—	—	—	—	—	—	—	—
122	Inosservanza norme rapporti di lavoro, ecc.	—	—	—	—	—	—	—	—
123 a 134	Altri	15	—	9	1	1	—	25	1
135 a 162	CONTRO L'INCOLUMITÀ PUBBLICA	428	21	30	4	6	—	464	25
135	Incendio	97	3	5	1	2	—	104	4
136	Danneggiamento seguito da incendio	19	—	2	—	2	—	22	—
137	Attentato alla sicurezza dei trasporti	4	—	—	—	—	—	4	—
138	Commercio sostanze alimentari nocive	13	—	4	—	—	—	17	—
139	Delitti colposi di danno	5	—	2	—	—	—	7	—
140 a 162	Altri	291	18	17	3	—	—	310	21
163 a 212	CONTRO LA FEDE PUBBLICA	1.535	173	218	18	2	—	1.755	191
163 a 174	FALSITÀ IN MONETE	810	107	20	1	—	—	830	108
163	Falsificazione di monete, spendita, ecc.	496	64	7	—	—	—	503	64
164	Spendita, ecc., senza concerta, ecc.	256	34	6	—	—	—	262	34
165	Spendita di monete falsificate, ecc.	23	5	2	1	—	—	28	6
166 a 174	Altri	35	4	5	—	—	—	40	4
175 a 182	FALSITÀ IN SIGILLI	101	4	15	—	—	—	116	4
175	Uso di misure, ecc., con falsa impronta ..	6	—	—	—	—	—	6	—
176 a 182	Altri	95	4	15	—	—	—	110	4
183 a 212	FALSITÀ IN ATTI E PERSONE	624	62	183	17	2	—	809	79
183 a 185	Falsità materiale commessa dal pubblico ufficiale	128	9	38	1	—	—	166	10
186, 187	Falsità ideologica commessa dal pubblico ufficiale	12	2	—	—	1	—	13	2
188	Falsità ideologica in certificati, ecc.	—	—	—	—	—	—	—	—
189 a 191	Falsità materiale commessa dal privato	158	19	33	4	—	—	191	23
192	Falsità ideologica commessa dal privato, ecc.	—	—	—	—	—	—	—	—
193	Uso di atto falso	—	—	—	—	—	—	—	—
211	Falsa attestazione o dichiarazione a un pubblico ufficiale	87	7	23	5	1	—	111	12
212	False dichiarazioni sulla identità propria o di altri	28	4	8	2	—	—	36	6
194 a 210	Altri	211	21	81	5	—	—	292	26

(a) Cfr. corrispondente nota a pagina precedente.

Segue Tav. 163 — Detenuti e internati - Entrati dallo stato di libertà per posizione giuridica, sesso e reato (a)

N. d'ordine	REATI	A DISPOSIZIONE DELL'AUTORITÀ GIUDIZIARIA		CONDANNATI		SOTTOPOSTI A MISURE DI SICUREZZA		TOTALE	
		MF	F	MF	F	MF	F	MF	F
213 a 373	Contro lo Stato, le altre istituzioni sociali e l'ordine pubblico	8.942	863	926	97	30	1	9.898	961
213 a 276	CONTRO LA PERSONALITÀ DELLO STATO	125	10	10	—	3	—	138	10
213	Istigazione di militari a disobbedire ecc.	4	—	—	—	—	—	4	—
214	Offesa all'onore o al prestigio del Presidente della Repubblica	—	—	—	—	—	—	—	—
215	Vilipendio alla Repubblica, ecc.	21	1	3	—	1	—	25	1
216 a 276	Altri	100	9	7	—	2	—	109	9
277 a 318	CONTRO LA PUBBLICA AMMINISTRAZIONE	5.819	431	777	78	18	—	6.614	509
277 a 285	VIOLENZA, RESISTENZA, ULTRAGGIO	5.552	419	548	26	16	—	6.116	445
277	Violenza o minaccia a un pubblico ufficiale ..	1.501	100	46	2	2	—	1.549	102
278	Resistenza a un pubblico ufficiale	2.053	124	142	2	3	—	2.198	126
279	Ultraggio a un pubblico ufficiale	1.945	188	351	22	10	—	2.306	210
280 a 285	Altri	53	7	9	—	1	—	63	7
286 a 294	FECULATO, MALVERSAZIONE, ECC.	177	7	34	4	—	—	211	11
286, 287	Peculato	49	2	25	3	—	—	74	5
288	Malversazione a danno di privati	1	—	1	—	—	—	2	—
289	Concessione	3	—	3	1	—	—	6	3
290 a 292	Corruzione	49	1	2	—	—	—	51	1
293, 294	Istigazione alla corruzione	25	2	3	—	—	—	28	2
295 a 318	OMMISSIONE ATTI D'UFFICIO, ECC.	90	5	195	48	2	—	287	53
295	Omissione o rifiuto di atti di ufficio	2	1	9	1	—	—	11	2
296	Sottrazione o danneggiamento di cose sottoposte a pignoramento o a sequestro ..	17	1	166	45	—	—	183	46
297	Abusivo esercizio di una professione	1	—	1	—	—	—	2	—
298 a 318	Altri	70	3	19	2	2	—	91	5
319 a 354	CONTRO L'AMMINISTRAZIONE DELLA GIUSTIZIA ..	1.743	365	124	17	6	1	1.975	383
319	Simulazione di reato	133	6	23	4	—	—	156	10
320	Calunnia	83	20	35	6	3	—	123	26
321	Falsa testimonianza	469	134	21	3	1	—	491	136
322	Favoreggiamento personale	842	191	15	2	—	—	857	193
323	Favoreggiamento reale	31	7	—	—	—	—	38	7
324	Evasione	128	—	23	1	—	—	151	1
325	Esercizio arbitrario delle proprie ragioni con violenza sulle cose	1	—	1	1	—	—	2	1
326	Esercizio arbitrario delle proprie ragioni con violenza sulle persone	2	—	1	—	—	—	3	—
327 a 354	Altri	54	7	7	—	2	—	61	7
355 a 366	CONTRO IL SENTIMENTO RELIGIOSO, ECC.	17	2	1	—	—	—	18	2
355	Furto di funzioni religiose, ecc.	2	—	—	—	—	—	2	—
356	Occultamento di cadavere	3	—	1	—	—	—	4	—
357 a 366	Altri	12	2	—	—	—	—	12	2
367 a 373	CONTRO L'ORDINE PUBBLICO	1.238	55	14	2	1	—	1.253	57
367	Istigazione a delinquere	3	—	—	—	—	—	3	—
368	Associazione per delinquere	1.220	55	14	2	1	—	1.235	57
369 a 373	Altri	15	—	—	—	—	—	15	—
—	Altri delitti	5.144	454	1.219	70	23	1	6.386	525
—	TOTALE DELITTI	66.442	4.964	7.712	519	369	17	74.523	5.500
—	CONTRAVVENZIONI	10.242	1.044	6.446	505	158	5	16.846	1.534
—	Mendicizia	30	20	76	33	—	—	106	73
—	Ubriachezza	894	21	282	9	4	—	1.180	30
—	Porto abusivo di armi	2.605	75	272	2	3	—	2.880	77
—	Altre contravvenzioni	6.713	928	5.816	461	151	5	12.680	1.394
—	TOTALE GENERALE	76.684	6.008	14.158	1.024	527	22	91.369	7.034

(a) Cfr. corrispondente nota a pag. 369.

Tav. 164 — Istituti per minori - Movimento e motivi dell'entrata e dell'uscita

ISTITUTI	ENTRATI			USCITI			PRESENTI AL 31 DICEMBRE
	Dallo stato di libertà	Per altri motivi	Totale	In libertà	Per altri motivi	Totale	
MASCHI							
ISTITUTI DI OSSERVAZIONE	1.369	971	2.340	907	1.905	2.312	260
Convenzionati	111	83	194	45	144	189	83
Statali	1.258	888	2.146	862	1.261	2.123	177
CASE DI RIEDUCAZIONE	909	4.594	5.503	694	4.985	5.679	453
Convenzionate	501	1.663	2.164	231	1.960	2.191	271
Statali	408	2.931	3.339	463	3.025	3.488	182
RIFORMATORI GIUDIZIARI	116	316	432	82	370	452	1
SEZIONI CARCERARIE PRESSO I CENTRI	6.541	2.986	9.527	7.496	1.900	9.398	759
PRIGIONI-SCUOLA	32	418	450	164	277	441	96
TOTALE	8.967	9.285	18.252	9.345	8.937	18.282	1.569
FEMMINE							
ISTITUTI DI OSSERVAZIONE	348	268	616	242	432	674	117
Convenzionati	348	268	616	242	432	674	117
Statali	—	—	—	—	—	—	—
CASE DI RIEDUCAZIONE	339	644	983	352	632	984	401
Convenzionate	259	340	599	296	333	629	339
Statali	80	304	384	56	299	355	42
RIFORMATORI GIUDIZIARI	4	2	6	2	1	3	3
SEZIONI CARCERARIE PRESSO I CENTRI	55	2	57	56	1	57	1
PRIGIONI-SCUOLA	—	—	—	—	—	—	—
TOTALE	746	916	1.662	652	1.066	1.718	522
MASCHI E FEMMINE							
ISTITUTI DI OSSERVAZIONE	1.717	1.239	2.956	1.149	1.837	2.986	377
Convenzionati	459	351	810	287	576	863	200
Statali	1.258	888	2.146	862	1.261	2.123	177
CASE DI RIEDUCAZIONE	1.248	5.238	6.486	1.046	5.617	6.663	854
Convenzionate	760	2.003	2.763	527	2.293	2.820	630
Statali	488	3.235	3.723	519	3.324	3.843	224
RIFORMATORI GIUDIZIARI	120	318	438	84	371	455	4
SEZIONI CARCERARIE PRESSO I CENTRI	6.596	2.986	9.584	7.554	1.901	9.455	760
PRIGIONI-SCUOLA	32	418	450	164	277	441	96
TOTALE	9.713	10.201	19.914	9.997	10.003	20.000	2.091

PARTE IV

DATI RETROSPETTIVI

Tav. 165 — Procedimenti di cognizione esauriti con e senza sentenza,
secondo la materia delle controversie - Anni dal 1956 al 1974

PRIMO GRADO														
ANNI	Persone e famiglia		Successioni		Proprietà		Obbligazioni		Lavoro		Altre materie		TOTALE	
	Totale	per 100.000 ab.	Totale	per 100.000 ab.	Totale	per 100.000 ab.	Totale	per 100.000 ab.	Totale	per 100.000 ab.	Totale	per 100.000 ab.	Totale	per 100.000 ab.
CON SENTENZA														
1956	2.976	6,1	1.203	2,4	13.379	27,3	99.429	202,7	21.104	43,0	26.342	53,7	164.433	335,2
1957	4.649	9,4	1.095	2,2	14.246	28,9	90.518	183,6	23.361	47,4	9.800	19,9	143.669	291,4
1958	4.056	8,2	989	2,0	13.783	27,8	81.343	163,9	24.755	49,8	12.987	26,1	137.913	277,8
1959	4.276	8,6	967	1,9	14.128	28,2	79.430	158,8	26.226	52,4	10.884	21,8	135.911	271,7
1960	4.198	8,3	915	1,8	13.968	27,7	73.444	145,8	27.285	54,2	11.197	22,2	131.007	260,0
1961	4.139	8,2	852	1,7	12.993	25,6	71.244	140,5	24.960	49,2	9.557	18,9	123.745	244,1
1962	4.120	8,1	831	1,6	13.603	26,7	75.016	147,1	27.784	54,5	10.881	21,3	132.235	259,3
1963	4.201	8,2	805	1,6	13.423	26,1	76.109	148,2	28.812	56,1	12.393	24,1	135.743	264,3
1964	4.156	8,0	787	1,5	12.712	24,6	78.841	152,3	28.745	55,5	10.348	20,0	135.589	261,9
1965	4.341	8,3	762	1,5	12.549	24,1	90.677	174,0	30.918	59,3	8.909	17,1	148.156	284,3
1966	4.361	8,7	711	1,3	12.861	24,0	94.462	180,1	32.084	61,2	10.470	20,0	154.849	295,3
1967	4.476	8,5	639	1,2	13.027	24,7	91.541	173,5	33.870	64,2	10.828	20,5	154.381	292,6
1968	5.023	9,6	702	1,3	14.221	26,8	97.081	183,0	37.266	70,2	13.185	24,9	167.548	315,8
1969	5.175	9,5	753	1,8	14.251	26,7	95.560	178,9	39.118	73,2	11.833	22,1	166.690	312,2
1970	5.085	9,5	708	1,3	13.707	25,5	92.870	172,8	43.992	81,9	13.234	24,6	169.596	315,6
1971	5.390	10,3	690	1,3	12.870	23,6	91.620	169,1	33.710	99,1	12.793	23,6	176.992	326,7
1972	5.608	10,0	680	1,2	13.338	24,4	95.347	174,5	34.526	99,8	14.300	26,2	183.799	336,4
1973	5.763	10,4	575	1,0	12.258	22,2	94.819	171,8	52.930	96,0	11.765	21,3	178.130	322,8
1974	5.439	9,8	512	0,9	13.192	23,7	93.278	168,3	132.090	238,4	12.283	22,2	256.754	463,3
SENZA SENTENZA														
1961	3.084	6,1	2.556	5,0	21.571	42,6	106.146	209,4	34.723	68,5	26.083	51,4	194.163	383,0
1962	3.582	7,0	2.485	4,9	22.952	45,0	113.603	222,8	38.030	74,5	28.798	56,5	209.450	410,7
1963	3.648	7,1	2.355	4,6	22.236	43,3	123.283	240,0	36.150	70,4	27.125	52,8	214.797	418,2
1964	3.947	7,6	2.492	4,8	22.465	43,4	136.073	262,8	35.622	68,8	25.880	50,0	226.479	437,4
1965	4.185	8,0	2.286	4,4	23.291	44,7	152.321	292,3	37.107	71,2	28.538	54,8	247.728	475,4
1966	4.025	7,7	2.349	4,5	20.957	39,9	140.266	267,5	36.859	70,3	33.468	63,8	237.924	453,7
1967	4.396	8,3	2.192	4,2	21.388	40,6	132.441	251,0	39.779	75,4	32.284	61,2	232.480	440,7
1968	4.714	8,9	2.109	4,0	22.571	42,6	130.921	246,7	39.637	74,7	31.852	60,0	231.804	436,9
1969	4.718	8,8	2.001	3,8	21.912	41,0	124.225	232,6	38.783	72,6	31.805	59,6	223.444	418,4
1970	5.469	10,2	1.757	3,3	19.897	37,0	121.060	225,3	39.682	73,8	32.430	60,4	220.295	410,0
1971	6.359	11,7	1.598	2,9	20.334	37,5	130.321	240,5	43.362	80,0	34.212	63,1	236.186	435,7
1972	7.175	13,1	1.583	2,9	20.727	37,9	141.820	259,5	48.057	87,9	31.468	57,6	250.830	458,9
1973	6.908	12,5	1.300	2,4	18.918	34,3	147.258	266,9	53.104	96,2	25.556	48,1	254.044	460,4
1974	7.577	13,7	1.878	3,4	19.360	34,9	148.756	268,4	107.834	194,6	26.953	48,6	312.378	563,7

(*) Cfr. « Avvertenze » nn. 1, 2 e 3.

Tav. 166 — Provvedimenti in materia speciale - Anni dal 1929 al 1939 e dal 1950 al 1974

ANNI	IN MATERIA DI MATRIMONIO (a)								IN MATERIA DI STATO DELLE PERSONE			
	Domande di separazione personale dei coniugi						Domande di annullamento di matrimonio esaurite con sentenza		Adozioni		Affiliazioni omologate	
	Presentare		Esaurite									
	Totale	per 100.000 ab.	contenziose		consensuali		Totale	per 100.000 ab.	Totale	per 100.000 ab.	Totale	per 100.000 ab.
1929	4.424	10,9	3.227	7,9	1.110	2,7	76	0,2	366	0,9
1930	4.536	11,1	3.121	7,6	1.060	2,6	71	0,2	382	0,9
1931	4.171	10,1	3.413	8,3	995	2,4	57	0,1	341	0,8
1932	4.160	10,0	3.180	7,6	1.134	2,7	47	0,1	274	0,7
1933	4.523	10,8	3.376	8,1	1.108	2,6	43	0,1	268	0,6
1934	4.329	10,2	3.109	7,4	1.107	2,6	53	0,1	325	0,8
1935	3.982	9,3	3.511	8,2	1.282	3,0	49	0,1	316	0,7
1936	4.377	10,2	2.916	6,8	1.276	2,9	50	0,1	308	0,7
1937	5.041	11,7	3.113	7,2	1.980	4,6	39	0,1	361	0,8
1938	5.432	12,5	3.469	8,0	1.872	4,3	69	0,2	418	1,0
1939	5.287	12,0	3.155	7,2	2.021	4,6	78	0,2	585	1,3
1950	9.425	20,0	3.817	8,1	5.066	10,7	85	0,2	2.262	4,8	2.864	6,1
1951	8.586	18,1	3.302	6,9	4.721	9,9	85	0,2	2.345	4,9	2.918	6,1
1952	8.555	17,9	3.363	7,0	4.859	10,2	57	0,1	2.690	5,6	2.440	5,1
1953	8.146	16,9	3.586	7,4	4.357	9,1	54	0,1	2.723	5,7	2.743	5,7
1954	9.248	19,1	3.785	7,8	4.847	10,0	78	0,2	3.243	6,7	2.645	5,4
1955	9.048	18,5	3.789	7,8	4.908	10,1	75	0,2	2.906	6,0	2.493	5,1
1956	8.692	17,7	4.031	8,2	4.580	9,3	63	0,1	2.365	4,8	2.638	5,4
1957	8.170	16,6	3.648	7,4	4.364	8,8	93	0,2	2.431	4,9	2.623	5,3
1958	8.602	17,3	3.329	6,7	4.872	9,8	99	0,2	2.596	5,2	2.824	5,7
1959	9.410	18,8	3.923	7,8	5.147	10,3	94	0,2	2.793	5,6	2.450	4,9
1960	9.219	18,3	3.423	6,8	5.505	11,0	81	0,2	2.657	5,3	2.280	4,5
1961	9.940	19,6	3.944	7,8	5.510	10,9	123	0,2	2.648	5,2	2.407	4,7
1962	10.255	20,1	4.568	9,0	5.315	10,4	98	0,2	2.507	4,9	2.297	4,5
1963	11.325	22,1	4.806	9,4	5.558	10,8	68	0,1	2.722	5,3	2.354	4,6
1964	11.536	22,3	4.793	9,3	5.762	11,1	86	0,2	2.807	5,4	2.432	4,7
1965	11.383	21,8	4.936	9,5	6.097	11,7	79	0,2	2.750	5,3	2.426	4,7
1966	12.401	23,6	4.738	9,0	7.069	13,5	75	0,1	2.863	5,5	2.581	4,9
1967	13.995	26,5	4.988	9,5	7.946	15,1	66	0,1	2.001	3,8	2.032	3,9
1968	15.071	28,4	5.847	11,0	8.730	16,5	70	0,1	2.243	4,2	1.766	3,3
1969	15.556	29,1	5.033	9,4	8.943	16,7	44	0,1	1.686	3,2	1.873	3,5
1970	19.786	36,8	6.760	12,6	10.263	19,1	59	0,1	1.347	2,5	1.685	3,1
1971	23.184	42,8	7.729	14,3	11.609	21,4	74	0,1	1.320	2,4	1.364	2,5
1972	24.619	45,1	8.547	15,6	13.540	24,8	36	0,1	1.237	2,3	1.214	2,2
1973	20.769	37,6	8.666	15,7	13.975	25,3	74	0,1	1.459	2,6	1.439	2,6
1974	29.835	53,8	8.732	15,7	17.174	31,0	136	0,2	1.405	2,5	1.566	2,8

(a) Dall'anno 1970 è compreso il grado di appello.

Tav. 167 — Protesti, fallimenti e atti notarili
Anni dal 1929 al 1939 e dal 1950 al 1974

ANNI	PROTESTI (a)			Dichiarati	FALLIMENTI			ATTI NOTARILI	
	Numero		Ammontare		Totale	Chiusi		Numero	
	Totale	Per 100.000 abitanti				Numero	Per concordato liquidaz. ecc.	Totale (b)	Per 100.000 abitanti
1929	1.272.713	3.135,1	2.184	11.832	9.832	8.250	1.123	1.941.590	4.782,8
1930	1.449.084	3.535,5	2.539	12.662	12.349	8.839	2.457	2.030.844	4.954,8
1931	1.663.416	4.029,9	2.377	13.102	13.433	9.330	1.634	2.095.590	5.076,9
1932	1.616.759	3.887,8	1.939	12.922	13.638	10.023	1.940	1.960.430	4.714,3
1933	1.102.435	2.629,8	1.012	10.064	12.804	9.675	1.917	1.671.743	3.987,8
1934	1.101.846	2.607,0	863	8.370	11.136	8.482	1.671	1.599.139	3.783,6
1935	1.236.412	2.902,9	924	6.895	8.959	6.933	1.566	1.605.611	3.769,7
1936	972.080	2.265,5	746	5.377	7.569	5.705	1.141	1.393.535	3.769,7
1937	763.055	1.765,5	544	3.346	6.129	4.793	1.553	1.311.178	3.033,2
1938	975.080	2.235,9	741	2.895	4.424	3.489	801	1.538.169	3.527,1
1939	1.262.615	2.861,8	914	3.376	4.014	3.094	806	1.631.821	3.698,7
1950	3.372.848	7.131,5	131.510	6.367	2.058	1.742	4.875	3.239.190	6.848,9
1951	4.135.620	8.699,2	161.859	7.514	3.070	2.584	10.470	3.741.292	7.869,8
1952	4.465.694	9.344,0	163.154	6.790	4.477	3.909	17.441	3.991.450	8.351,7
1953	5.085.938	12.065,3	213.332	5.610	4.160	3.748	19.046	4.814.108	10.004,2
1954	7.240.188	14.935,3	269.811	6.009	4.551	4.153	22.690	5.717.077	11.973,4
1955	8.761.377	17.965,0	328.438	7.076	4.747	4.281	29.309	6.623.739	13.581,9
1956	9.614.826	19.601,3	376.321	7.279	4.717	4.283	30.013	7.140.034	14.556,1
1957	10.232.878	20.751,7	402.831	7.764	5.667	5.154	43.835	7.476.777	15.162,5
1958	10.759.277	21.674,6	423.308	8.193	5.847	5.314	53.155	7.538.569	15.186,5
1959	11.089.658	22.169,1	405.548	7.793	6.775	6.248	63.096	7.915.671	15.824,1
1960	11.831.948	23.489,1	445.101	6.920	6.788	6.275	73.624	8.907.875	17.684,2
1961	12.686.688	25.035,5	517.987	6.097	7.240	6.727	89.613	9.870.338	19.477,8
1962	13.140.489	25.759,7	595.960	6.082	7.074	6.544	91.014	10.548.970	20.679,5
1963	12.990.218	25.280,3	705.958	5.629	6.404	5.997	92.658	11.466.880	22.315,7
1964	15.052.486	29.090,2	1.016.186	6.657	6.223	5.826	89.470	12.322.600	23.781,7
1965	14.719.234	28.220,1	878.127	7.786	5.777	5.395	97.780	12.217.682	23.424,0
1966	13.815.154	26.312,3	844.084	7.144	6.044	5.651	113.985	12.349.047	23.520,0
1967	14.930.964	28.262,5	998.390	6.972	6.066	5.651	141.559	13.377.873	23.322,7
1968	16.484.868	31.019,5	1.181.984	7.444	6.652	6.166	156.269	14.518.271	27.318,9
1969	16.467.843	30.786,6	1.280.409	7.429	6.074	5.708	149.372	14.948.578	27.946,3
1970	16.091.067	29.891,3	1.517.437	7.059	6.101	5.727	178.560	15.031.320	27.922,7
1971	14.959.098	27.611,4	1.557.025	6.498	6.459	6.077	209.631	14.446.551	26.665,3
1972	13.006.299	26.505,5	1.448.407	5.927	6.154	5.774	226.834	14.318.396	26.202,3
1973	11.161.475	20.227,4	1.498.127	4.578	5.441	5.068	228.521	10.614.267	19.235,7
1974	9.284.710	16.755,5	1.992.384	3.972	5.255	4.845	370.000	10.983.276	19.820,8

(a) Fino a 1939 non sono compresi gli assegni bancari. — (b) Pubblici e autenticati.

Tav. 168 — Delitti denunciati per i quali l'Autorità giudiziaria ha iniziato l'azione penale
Anni dal 1930 al 1939 e dal 1950 al 1974

ANNI	TOTALE		Di cui							
	N.	Per 100.000 abitanti (a)	Omicidi volontari, preterintenzionali e infanticidi		Delitti contro la famiglia (b)		Furti		Rapine, estorsioni e sequestri di persona	
			N.	Per 100.000 abitanti (a)	N.	Per 100.000 abitanti (a)	N.	Per 100.000 abitanti (a)	N.	Per 100.000 abitanti (a)
1930	584.422	1.425,9	2.127	5,2	11.300	27,6	194.704	475,0	2.487	6,1
1931	561.131	1.359,4	2.260	5,5	13.858	33,6	205.781	498,5	2.623	6,4
1932	616.267	1.481,9	2.204	5,3	10.556	25,4	226.651	545,0	2.952	7,7
1933	534.041	1.273,9	2.010	4,8	10.498	25,0	210.010	505,7	1.949	4,6
1934	536.950	1.270,4	1.980	4,7	1.699	27,7	208.061	492,3	2.077	4,9
1935	539.382	1.266,4	1.823	4,3	11.345	26,6	227.361	533,8	1.891	4,4
1936	548.752	1.278,9	1.779	4,1	11.920	27,8	241.630	563,1	1.632	3,8
1937	632.240	1.462,6	1.721	4,0	13.346	30,9	281.678	651,6	1.937	4,5
1938	552.538	1.267,0	1.643	3,8	11.522	26,4	250.749	575,0	1.784	4,1
1939	514.487	1.166,1	1.427	3,2	11.873	26,9	230.890	523,3	1.665	3,8
1950	710.056	1.501,3	2.391	5,1	14.896	31,5	281.244	594,7	3.593	7,6
1951	705.306	1.483,6	2.380	5,0	15.103	31,8	271.588	571,3	3.753	7,9
1952	721.125	1.508,9	2.135	4,5	15.830	33,1	250.902	525,0	3.281	6,9
1953	715.569	1.487,0	1.773	3,7	15.468	32,1	230.909	479,9	2.995	5,4
1954	804.172	1.658,9	1.785	3,7	20.017	41,3	252.494	520,9	2.766	5,7
1955	708.830	1.452,8	1.935	4,0	16.158	33,1	239.414	490,7	3.042	6,2
1956	735.454	1.499,3	1.918	3,9	15.785	32,2	259.809	529,7	3.017	6,2
1957	760.999	1.543,3	1.748	3,5	16.604	33,7	274.240	556,1	2.752	5,6
1958	761.481	1.534,0	1.701	3,4	16.490	33,2	274.895	553,8	2.984	6,0
1959	850.467	1.700,2	1.679	3,4	20.043	40,1	288.413	576,6	2.876	5,7
1960	820.222	1.628,3	1.614	3,2	18.719	37,2	304.891	605,5	3.018	6,0
1961	863.570	1.704,1	1.610	3,2	20.342	40,1	314.614	620,9	3.293	6,5
1962	858.821	1.683,6	1.539	3,0	19.078	37,4	327.110	641,2	3.020	5,9
1963	869.647	1.692,4	1.418	2,8	19.535	38,0	354.107	689,1	2.850	5,5
1964	903.415	1.743,5	1.422	2,7	19.282	37,2	372.313	718,5	3.058	5,9
1965	889.337	1.705,1	1.355	2,6	19.413	37,2	360.245	690,7	2.866	5,5
1966	935.014	1.780,8	1.246	2,4	20.204	38,5	394.651	751,7	2.838	5,4
1967	992.537	1.878,8	1.359	2,6	20.781	39,3	418.327	791,8	2.934	5,6
1968	889.782	1.674,3	1.274	1,4	18.821	35,4	404.234	760,6	3.036	5,7
1969	909.833	1.700,9	1.182	2,2	16.384	30,6	452.954	846,8	3.018	5,6
1970	1.015.330	1.886,1	1.328	2,5	16.051	29,8	546.312	1.014,8	3.170	5,9
1971	1.235.151	2.316,7	1.497	2,8	16.721	30,9	747.137	1.379,0	4.660	8,6
1972	1.404.658	2.570,5	1.474	2,7	15.453	28,3	934.406	1.709,9	4.937	9,0
1973	1.591.109	2.883,5	1.774	3,2	13.742	24,9	1.126.601	2.041,7	7.733	14,0
1974	1.813.493	3.259,0	1.761	3,2	12.386	22,3	1.350.207	2.426,4	9.593	17,2

(*) Cfr. « Avvertenze » nn. 4 e 5.

(a) Dati ottenuti sulla base della popolazione calcolata alla fine di ciascun anno. — (b) Per gli anni 1930 e 1931 sono compresi i delitti contro la moralità pubblica e il buon costume.

Tav. 169 — Condannati in totale e per alcune specie di delitti
Anni dal 1921 al 1930 e dal 1950 al 1973 (a)

ANNI	TOTALE		Omicidio volontario, preterintenzionale, infanticidio per causa di onore	Lesioni personali	Ingurie e diffamazioni	Contro la famiglia, la moralità e il buon costume	Furti	Rapine, estorsioni, sequestri di persona, ecc.	Truffa, appropriazione indebita, ricettazione e altre frodi
	N.	per 100.000 ab. (b)							
1921	114.873	303,2	1.039	23.754	4.872	2.234	40.115	1.198	8.390
1922	127.989	334,3	1.437	28.554	5.236	2.538	40.502	1.386	9.585
1923	134.756	348,8	1.453	28.942	5.680	3.532	40.133	1.477	12.508
1924	127.339	326,6	1.509	27.968	5.519	3.111	38.348	1.249	10.809
1925	120.018	305,1	1.409	25.839	4.256	3.537	35.321	1.476	11.225
1926	126.885	319,9	1.397	24.650	4.660	3.723	40.422	1.371	11.694
1927	138.539	346,1	1.169	25.171	5.206	3.931	44.467	1.194	10.540
1928	144.714	358,7	1.305	25.723	5.632	4.234	45.563	1.295	10.844
1929	131.774	324,6	895	23.129	4.544	3.931	42.645	837	9.864
1930	128.565	313,7	959	20.393	3.454	3.133	36.421	892	11.596
1950	140.048	296,1	540	15.637	3.153	6.491	51.200	1.549	14.864
1951	128.229	269,7	510	14.836	3.267	6.262	44.371	944	14.635
1952	118.060	247,0	1.271	13.286	2.994	6.195	36.679	1.670	13.457
1953	102.370	212,7	1.219	11.986	2.178	5.777	32.151	2.192	11.884
1954	91.018	187,8	1.088	6.641	1.969	6.440	27.168	1.484	9.314
1955	91.055	186,6	791	8.912	2.252	6.162	22.176	1.037	8.490
1956	76.772	156,5	497	8.153	1.855	4.635	16.842	788	6.605
1957	80.776	163,8	500	8.136	1.831	4.673	18.076	816	6.131
1958	75.779	152,7	470	8.059	1.554	4.653	17.700	802	6.147
1959	68.535	137,0	544	7.047	1.181	4.400	17.540	966	5.801
1960	130.928	259,9
1961	120.239	237,3	636	11.148	2.518	7.553	20.550	1.096	10.395
1962	114.261	224,0	542	10.731	2.234	7.289	17.092	1.082	10.319
1963	75.367	145,4	545	3.175	926	6.263	15.909	1.120	7.357
1964	95.875	185,0	587	4.214	1.621	6.863	18.032	1.207	7.756
1965	102.196	195,9	524	4.633	1.712	6.894	18.996	1.195	8.427
1966	87.742	167,1	566	3.235	1.279	6.791	17.244	1.366	8.081
1967	94.323	178,5	488	3.363	1.513	7.726	17.466	1.319	8.771
1968	94.865	178,5	196	2.280	893	5.129	12.980	707	5.569
1969	87.378	163,4	216	1.993	786	4.446	11.699	677	5.225
1970	65.295	121,3	304	1.867	467	3.986	9.767	885	4.010
1971	82.255	151,8	630	1.514	535	4.783	11.926	1.229	3.772
1972	88.843	162,6	610	1.910	657	4.580	12.262	1.101	3.523
1973	88.400	160,2	482	2.070	679	3.312	12.363	1.097	3.387

(a) Per gli anni dal 1960 al 1967 si tratta di condannati in primo o unico grado. — (b) Dati ottenuti sulla base della popolazione calcolata alla fine di ciascun anno.

Tav. 170 — Istituti di prevenzione e di pena
Movimento dei detenuti negli Istituti di prevenzione e di pena - Anni dal 1959 al 1974

ANNI	ENTRATI						USCITI						PRESENTI A FINE ANNO	
	Dalla libertà		Per trasferimento, prima assegnazione, ecc		Totale		In libertà		Per trasferimento, transito, ecc.		Totale		MF	F
	MF	F	MF	F	MF	F	MF	F	MF	F	MF	F		

STABILIMENTI DI CUSTODIA PREVENTIVA

1959	63.487	7.624	57.598	2.170	121.085	9.794	64.641	8.006	61.072	2.318	125.713	10.324	20.001	1.306
1960	60.636	6.865	61.551	2.119	122.187	8.984	55.735	6.590	64.569	2.272	120.304	8.862	21.884	1.428
1961	57.857	6.461	64.526	2.252	122.383	8.713	56.129	6.415	65.073	2.275	122.202	8.690	22.065	1.451
1962	60.294	6.798	67.178	2.137	127.472	8.935	59.328	6.773	67.549	2.208	126.877	8.981	22.660	1.405
1963	47.266	4.533	57.859	1.893	105.125	6.426	47.869	4.744	59.916	1.923	107.783	6.667	20.000	1.164
1964	55.139	5.140	72.202	2.013	127.341	7.153	50.377	4.933	74.267	2.105	124.644	7.038	22.697	1.279
1965	56.396	5.185	76.687	1.927	133.083	7.112	54.672	5.128	77.055	1.929	131.727	7.057	24.053	1.334
1966	47.457	4.407	58.700	1.760	106.157	6.167	54.746	4.927	60.263	1.784	115.089	6.711	15.201	790
1967	47.759	4.420	58.224	1.567	105.983	5.987	45.147	4.192	59.395	1.557	102.542	5.749	18.642	1.028
1968	49.664	4.383	76.039	1.926	125.703	6.311	47.346	4.322	76.452	1.924	123.798	6.246	20.547	1.093
1969	51.109	7.481	89.367	2.198	140.476	6.679	50.793	4.570	88.124	2.039	138.917	6.609	22.106	1.163
1970	48.339	3.861	59.753	1.672	108.312	5.533	58.748	4.477	58.377	1.535	117.125	6.012	13.293	684
1971	53.206	4.171	64.473	1.565	117.679	5.736	51.548	4.288	61.547	1.331	113.095	5.619	17.877	801
1972	64.010	5.514	85.873	1.957	149.883	7.471	68.573	5.821	80.114	1.613	148.687	7.434	19.073	838
1973	71.612	6.189	75.488	1.683	147.100	7.872	73.035	6.457	74.385	1.510	147.420	7.967	18.753	743
1974	82.888	6.520	65.476	1.238	148.364	7.758	77.896	6.071	68.832	1.616	146.728	7.687	20.389	814

ALLEGATI

MODELLI DI RILEVAZIONE

STABILIMENTI DI PENA

1959	25	—	10.351	240	10.376	240	2.046	77	9.080	206	11.126	283	10.317	405
1960	39	—	11.574	258	11.613	258	1.355	47	10.123	224	11.478	271	10.452	392
1961	57	—	11.759	310	11.816	310	1.604	40	10.818	269	12.422	309	9.846	393
1962	21	1	11.713	244	11.734	245	1.381	39	10.472	210	11.853	249	9.727	389
1963	21	—	10.550	188	10.571	188	1.875	44	9.472	186	11.347	230	8.951	347
1964	77	1	12.374	221	12.451	222	1.593	45	10.635	187	12.228	232	9.174	337
1965	43	6	12.450	255	12.493	261	1.425	34	10.976	217	12.401	251	9.266	347
1966	34	—	11.375	227	11.409	227	2.836	93	10.622	214	13.458	307	7.217	267
1967	27	1	11.251	147	11.278	148	961	40	9.941	124	10.902	164	7.593	251
1968	106	—	12.507	223	12.613	223	1.105	54	11.120	175	12.225	229	7.981	245
1969	70	2	14.660	196	14.730	198	1.307	57	13.068	152	14.375	209	8.336	234
1970	25	2	10.936	180	10.961	182	3.381	81	10.048	145	13.429	226	5.868	190
1971	55	26	10.001	153	10.056	179	1.172	51	8.804	126	9.976	177	5.948	192
1972	94	23	12.189	149	12.283	172	1.395	63	10.492	136	11.887	199	6.344	165
1973	119	18	12.897	157	13.016	175	1.693	49	11.500	134	13.193	183	6.167	157
1974	246	9	13.252	117	13.498	126	1.610	37	11.866	125	13.476	162	6.189	121

AVVERTENZE

1. La presente scheda deve essere compilata dai competenti Uffici giudiziari (Preture, Tribunali, Corti di Appello) per ogni procedimento di cognizione ordinaria, esaurito con o senza sentenza.

Per i procedimenti esauriti senza sentenza, la compilazione avverrà al momento in cui è divenuto esecutivo il provvedimento emesso; per i procedimenti esauriti con sentenza definitiva, avverrà invece al momento in cui la sentenza stessa è stata pubblicata mediante deposito in cancelleria.

2. Le notizie richieste devono essere desunte dal fascicolo processuale e dalla sentenza o provvedimento. La Sez. I della scheda deve essere sempre compilata, qualunque sia stato il modo di esaurimento del procedimento, mentre la Sez. II sarà redatta soltanto nel caso in cui il procedimento si sia esaurito con sentenza definitiva.

3. Qualora più procedimenti, riuniti in fase istruttoria o decisoria, si siano esauriti con un unico provvedimento, si dovranno compilare tante schede per quanti sono i procedimenti riuniti.

4. In particolare, si tenga presente quanto segue:

Punto 1 della scheda (grado del giudizio). — I procedimenti di revocazione debbono considerarsi, ai fini statistici, procedimenti di primo grado, mentre di grado di appello sono soltanto i procedimenti di impugnazione di sentenze di Conciliatori, Pretori, Tribunali e Arbitri.

Punti 2 e 3 (attore e convenuto). — Nei punti 2.1 e 3.1 si indicherà colui che ha agito in giudizio come privato cittadino e non, per es. quale Conduttore coltivatore di un'azienda agricola o quale esercente di una ditta individuale o artigiana (nel qual caso sarà classificato nei punti 2.3 o 3.3). Nei punti 2.2 e 3.2 saranno classificate le congregazioni religiose, gli enti morali, ecc. Nei punti 2.3 e 3.3 saranno classificate le aziende agricole, industriali, commerciali, ecc., sia individuali che societarie; in detti punti dovranno inoltre essere comprese le aziende autonome dello Stato (ferrovie statali, aziende delle poste, ecc.) e gli istituti di credito e di assicurazione.

Nel caso di più attori e convenuti (o appellanti e appellati) di specie diversa, gli stessi dovranno essere classificati nei punti 2.5 o 3.5.

Punto 4.2 (data del provvedimento). — Per i procedimenti esauriti senza sentenza, si indicherà la data in cui fu emesso o divenne esecutivo il provvedimento di cancellazione dal ruolo, di mancata comparizione, di conciliazione, ecc., mentre per i procedimenti esauriti con sentenza si indicherà la data di decisione.

Punto 7 (gratuito patrocinio). — L'annotazione positiva deve essere fatta per i procedimenti nei quali una delle parti sia stata ammessa al gratuito patrocinio ai sensi del R. D. 30 dicembre 1923, n. 3282. Pertanto il gratuito patrocinio si considera inesistente quando la sola parte ammessa sia una Amministrazione dello Stato, che fruisce dell'esenzione fiscale per legge.

Punto 8 (istituto giuridico su cui verte la controversia). — Sono stati elencati gli istituti giuridici di maggiore frequenza; i rimanenti devono essere specificati, caso per caso, alla voce « altri istituti », usando una delle voci della tabella riportata in calce.

Punto 10.1 (oggetto della domanda). — Si deve annotare ciò che si chiede, in via principale, nei limiti dell'istituto giuridico indicato al punto 8 (ad es.: rilascio dell'immobile, risarcimento di danni, separazione personale, nullità di testamento, opposizione a decreto ingiuntivo, ecc.).

Punto 11 (motivo della domanda). — Si deve specificare, nel modo migliore, la richiesta dell'attore (o dell'appellante in riforma della sentenza di primo grado), in relazione alle risposte indicate nei punti 8 e 10 (ad es.: finita locazione, perdita di merce trasportata, incapacità del testatore, avvenuto pagamento dei premi assicurativi, ecc.).

5. Tutte le schede compilate durante ciascun mese debbono essere trasmesse all'Istituto Centrale di Statistica (Servizio Statistiche Giudiziarie - Riparto SG/A), in allegato al modello mensile, entro il giorno 10 del mese successivo a quello cui si riferiscono i dati.

TABELLA DEGLI ISTITUTI GIURIDICI
(esclusi quelli elencati al punto 8 della scheda)

Articoli C. C. e altre leggi	MATERIE	Articoli C. C. e altre leggi	MATERIE
1 a 31	Disposizioni sulla legge in generale Pubblicazioni, interpretazione e applicazione della legge	1470 a 1547	Obbligazioni Vendita di autoveicoli
1 a 10	Personale e famiglia	1552 a 1555	Permuta
11 a 42	Personalità fisica	1703 a 1730	Mandato
43 a 47	Personalità giuridica	1731 a 1736	Commissione
48 a 57	Domicilio e residenza	1737 a 1741	Spedizione
58 a 73	Assenza	1754 a 1765	Mediazione
74 a 78	Morte presunta	1766 a 1797	Deposito
159 a 230	Parentela e affinità	1803 a 1812	Comodato
231 a 249	Regime patrimoniale della famiglia	1823 a 1833	Conto corrente (contratto)
250 a 290	Filiazione legittima	1834 a 1860	Contratto bancario
291 a 314	Filiazione illegittima e legittimazione	1861 a 1881	Contratto di rendita
315 a 342	Adozione	1936 a 1957	Fideiussione
343 a 389	Adozione	1965 a 1976	Transazione
390 a 399	Adozione	1977 a 1986	Cessione di beni ai creditori
400 a 413	Adozione	articoli vari	Altre obbligazioni e contratti non specificati
449 a 455	Adozione	1987 a 1991	Promesse unilaterali
		2028 a 2042	Gestione di affari, pagamento dell'indebitato e arricchimento senza causa
			Lavoro
		2135 a 2140	Impresa agricola
		2141 a 2149 e 2187	Colonia parziaria
		2170 a 2187	Soccida
		2188 a 2221	Impresa commerciale
		2247 a 2548	Società, cooperative e mutue assicuratrici
		2549 a 2554	Associazioni in partecipazione
		2555 a 2574	Azienda
		2575 a 2594	Diritti di autore e di brevetto
		2595 a 2620	Disciplina della concorrenza e dei consorzi
			Altre
		articoli vari del C.P.C.	Giurisdizione e competenza
			Procedura
			Delibazione di sentenze straniere
			Navigazione e assicurazioni marittime
			Cittadinanza
			Borsa e contratti di borsa
			Altri istituti regolati da leggi speciali



Mod. ISTAT/M/220 bis

ISTITUTO CENTRALE DI STATISTICA

STATISTICA GIUDIZIARIA CIVILE

SCHEDA PER PROCEDIMENTO ESAURITO DI SEPARAZIONE PERSONALE DEI CONIUGI

Proc. N.

Iscritto a ruolo in data

--	--	--	--	--	--

Data del provvedimento

--	--	--	--	--	--

Sentenza n.

Tribunale di

Corte di Appello di

Mese di 197....

Ai quesiti seguiti da barrare quello che fa al caso

Sez. I - NOTIZIE GENERALI																									
1. Grado del giudizio Primo grado o cognizione diretta 1 <input type="checkbox"/> Appello 2 <input type="checkbox"/>	5. Coniuge che ha presentato domanda di separazione Marito 1 <input type="checkbox"/> Moglie 2 <input type="checkbox"/> Entrambi 3 <input type="checkbox"/>																								
	2. Rite in cui si è definito il procedimento Consensuale 1 <input type="checkbox"/> Contenzioso 2 <input type="checkbox"/>	<table border="1"> <thead> <tr> <th rowspan="2">6. Motivo della separazione</th> <th colspan="2">Per colpa</th> </tr> <tr> <th>del marito</th> <th>della moglie</th> </tr> </thead> <tbody> <tr> <td>Adulterio</td> <td><input type="checkbox"/> 01</td> <td><input type="checkbox"/> 06</td> </tr> <tr> <td>Volontario abbandono</td> <td><input type="checkbox"/> 02</td> <td><input type="checkbox"/> 07</td> </tr> <tr> <td>Eccessi, sevizie</td> <td><input type="checkbox"/> 03</td> <td><input type="checkbox"/> 08</td> </tr> <tr> <td>Minacce, ingiurie gravi</td> <td><input type="checkbox"/> 04</td> <td><input type="checkbox"/> 09</td> </tr> <tr> <td>Condanna penale</td> <td><input type="checkbox"/> 05</td> <td><input type="checkbox"/> 10</td> </tr> <tr> <td>Altri motivi (specificare)</td> <td><input type="checkbox"/></td> <td><input type="checkbox"/></td> </tr> </tbody> </table>		6. Motivo della separazione	Per colpa		del marito	della moglie	Adulterio	<input type="checkbox"/> 01	<input type="checkbox"/> 06	Volontario abbandono	<input type="checkbox"/> 02	<input type="checkbox"/> 07	Eccessi, sevizie	<input type="checkbox"/> 03	<input type="checkbox"/> 08	Minacce, ingiurie gravi	<input type="checkbox"/> 04	<input type="checkbox"/> 09	Condanna penale	<input type="checkbox"/> 05	<input type="checkbox"/> 10	Altri motivi (specificare)	<input type="checkbox"/>
6. Motivo della separazione	Per colpa																								
	del marito	della moglie																							
Adulterio	<input type="checkbox"/> 01	<input type="checkbox"/> 06																							
Volontario abbandono	<input type="checkbox"/> 02	<input type="checkbox"/> 07																							
Eccessi, sevizie	<input type="checkbox"/> 03	<input type="checkbox"/> 08																							
Minacce, ingiurie gravi	<input type="checkbox"/> 04	<input type="checkbox"/> 09																							
Condanna penale	<input type="checkbox"/> 05	<input type="checkbox"/> 10																							
Altri motivi (specificare)	<input type="checkbox"/>	<input type="checkbox"/>																							
3. Modo di esaurimento Con sentenza 1 <input type="checkbox"/> Senza sentenza 2 <input type="checkbox"/>	7. Affidamento dei figli Al padre 1 <input type="checkbox"/> Alla madre 2 <input type="checkbox"/> In parte al padre ed in parte alla madre 3 <input type="checkbox"/> Ad istituti di educazione o ad altri 4 <input type="checkbox"/>																								
4. Modalità di esaurimento a) Cancellazione del ruolo 01 <input type="checkbox"/> b) Mancata comparizione dell'attore 02 <input type="checkbox"/> c) Conciliazione 03 <input type="checkbox"/> d) Rinuncia agli atti del giudizio 04 <input type="checkbox"/> e) Improcedibilità o inammissibilità dell'appello 06 <input type="checkbox"/> f) Omologazione 08 <input type="checkbox"/> g) Non omologazione 12 <input type="checkbox"/> h) Accoglimento totale o parziale della domanda dell'attore 09 <input type="checkbox"/> i) Accoglimento totale o parziale della domanda riconvenzionale 13 <input type="checkbox"/> l) Rigetto della domanda dell'attore 10 <input type="checkbox"/> m) Dichiarazione d'incompetenza 14 <input type="checkbox"/>																									

AVVERTENZE


Al punto 4 dovrà essere compresa, alla lettera a) « cancellazione del ruolo » la modalità di esaurimento « inettività delle parti »; inoltre le voci « rimessione ad altra autorità » e « rigetto per incompetenza » dovranno essere comprese al punto m) « dichiarazione d'incompetenza ».

Sez. II - NOTIZIE DEMOGRAFICHE E SOCIALI

MARITO		RISERVATO ISTAT	MOGLIE		RISERVATO ISTAT
8. Luogo di nascita	Provincia	[][]	Provincia	[][]	[][]
9. Luogo di residenza	Comune	[]	Comune	[]	[]
	Provincia	[][]	Provincia	[][]	[][]
10. Data di nascita	ANNO [][][][]		ANNO [][][][]		
11. Professione o condizione non professionale		RISERVATO ISTAT		RISERVATO ISTAT	
		[][]		[][]	
Dovrà essere indicata l'attività effettivamente esercitata, usando termini specifici, es.: avvocato, medico, capitano di fanteria, archiviato, tornitore, macellaio, meccanico, ecc. Nel caso di condizione non professionale, indicare: studente, casalingo, persona ritirata dal lavoro, ecc. e non fornire le notizie ai punti 11 e 12.					
12. Posizione nella professione	Imprenditore	1	Imprenditrice	1	<input type="checkbox"/>
	Libero professionista	2	Libera professionista	2	<input type="checkbox"/>
	Lavoratore in proprio o coadiuvante	3	Lavoratrice in proprio o coadiuvante	3	<input type="checkbox"/>
	Dirigente o impiegato	4	Dirigente o impiegata	4	<input type="checkbox"/>
	Operaio o assimilato	5	Operai o assimilate	5	<input type="checkbox"/>
13. Ramo di attività economica	Agricoltura, foresta, caccia e pesca	1	Agricoltura, foresta, caccia e pesca	1	<input type="checkbox"/>
	Industria e artigianato	2	Industria e artigianato	2	<input type="checkbox"/>
	Commercio e pubblici esercizi	3	Commercio e pubblici esercizi	3	<input type="checkbox"/>
	Trasporti e comunicazioni (compresi FF.SS. e servizi postelegrafonici)	4	Trasporti e comunicazioni (compresi FF.SS. e servizi postelegrafonici)	4	<input type="checkbox"/>
	Credito e assicurazioni	5	Credito e assicurazione	5	<input type="checkbox"/>
	Servizi (igiene e pulizie, sanitari, ecc.)	6	Servizi (igiene e pulizie, sanitari, ecc.)	6	<input type="checkbox"/>
	Pubblica Amministrazione (Stato, Regioni, Province, Comuni ed altri Enti Pubblici)	7	Pubblica Amministrazione (Stato, Regioni, Province, Comuni ed altri Enti Pubblici)	7	<input type="checkbox"/>
14. Istruzione	Laurea	1	Laurea	1	<input type="checkbox"/>
	Diploma di scuole medie superiori	2	Diploma di scuola media superiore	2	<input type="checkbox"/>
	Licenza di scuola media inferiore	3	Licenza di scuola media inferiore	3	<input type="checkbox"/>
	Licenza di scuole elementari	4	Licenza di scuole elementari	4	<input type="checkbox"/>
	— se leggere e scrivere	5	— se leggere e scrivere	5	<input type="checkbox"/>
	Privo di titolo di studio — analfabeta	6	Privo di titolo di studio — analfabeta	6	<input type="checkbox"/>
15. Data del matrimonio	ANNO [][][][]				
16. Figli nati durante il matrimonio	Numero (specificare) [][]				

Al punto 11 dovrà essere indicata l'attività effettivamente esercitata, usando termini specifici, es.: avvocato, medico, capitano di fanteria, archiviato, tornitore, macellaio, ecc.
Nel caso di condizione non professionale, indicare: studente, casalingo, persona ritirata dal lavoro, ecc. e non fornire le notizie ai punti 12 e 13.

La presente scheda dovrà essere compilata per ogni procedimento di separazione personale dei coniugi esaurito sia in rito contenzioso che consensuale. Detta scheda dovrà essere trasmessa all'Istituto Centrale di Statistica (Servizio di statistiche giudiziarie - Reparto SG/A) entro il giorno 10 del mese successivo a quello cui si riferiscono i dati.



IL CANCELLIERE DIRIGENTE



Mod. ISTAT/M/253

Proc. N. _____
Iscritto a ruolo in data _____

ISTITUTO CENTRALE DI STATISTICA
STATISTICA GIUDIZIARIA CIVILE

**SCHEDA PER PROCEDIMENTO ESAURITO
DI SCIOGLIMENTO DEL MATRIMONIO**

Tribunale di _____ Corte di Appello di _____
Data del provvedimento _____ Sentenza n. _____ Data del provvedimento _____ Sentenza n. _____

Per provvedimento emesso dalla Corte di Appello indicare sotto la voce Tribunale di la data e il numero della sentenza emessa dal competente Tribunale.

Mese di _____ 197....

Al quesiti seguiti da barrare quello che fa al caso

Sez. I - NOTIZIE RELATIVE AL PROCEDIMENTO

1. GRADO DEL GIUDIZIO		5. MOTIVO DELLO SCIOGLIMENTO (1)	
In fase presidenziale	1	Condanna penale (1/a)	01 <input type="checkbox"/>
In fase ordinaria	2	Condanna penale per delitti contro la famiglia (1/b, c, d)	02 <input type="checkbox"/>
In appello	3	Absoluzione dai delitti commessi contro la famiglia per vizio totale di mente (2/a)	03 <input type="checkbox"/>
2. CONIUGE CHE HA PRESENTATO DOMANDA DI SCIOGLIMENTO		Ottenimento all'estero dell'annullamento o scioglimento del matrimonio o nuovo matrimonio (2/e)	04 <input type="checkbox"/>
Marito	1	Separazione giudiziale per colpa (2/b)	05 <input type="checkbox"/>
Moglie	2	Altri motivi (2/c, d)	06 <input type="checkbox"/>
3. SEPARAZIONE PERSONALE DEI CONIUGI		Separazione di fatto (2/b)	13 <input type="checkbox"/>
Indicare se i coniugi erano separati		Separazione consensuale (2/b)	14 <input type="checkbox"/>
SI 1 <input type="checkbox"/>		Matrimonio non consumato (2/f)	15 <input type="checkbox"/>
NO 2 <input type="checkbox"/>		(1) A fianco delle voci sotto elencate è stato riportato il numero (e la lettera) dell'art. 3 della legge 1-12-1970, n. 898, in corrispondenza del quale si individua il motivo dello scioglimento.	
In caso di risposta affermativa, indicare		6. AFFIDAMENTO DEI FIGLI LEGITTIMI (nati dall'attuale matrimonio o da matrimonio precedente), LEGITTIMATI E ADOTTIVI	
Giudiziale 1 <input type="checkbox"/>		Numero	
Consensuale 2 <input type="checkbox"/>		Sesso	
Di fatto 3 <input type="checkbox"/>		Affidamento	
— Anno di separazione [][][]		M F	
—		al padre alle madri alternative-mente al padre e alla madre ed altri (*)	
—		1 2 3 4	
4. MODALITA' DI ESAURIMENTO		ANNO DI NASCITA (ultime 2 cifre)	
a) Conciliazione	1	1° Figlio	1 <input type="checkbox"/> 2 <input type="checkbox"/>
b) Mancata comparizione dell'attore	2	2° Figlio	1 <input type="checkbox"/> 2 <input type="checkbox"/>
c) Rinuncia agli atti del giudizio	3	3° Figlio	1 <input type="checkbox"/> 2 <input type="checkbox"/>
d) Impromovibilità o inammissibilità: in primo grado	4	4° Figlio	1 <input type="checkbox"/> 2 <input type="checkbox"/>
d) Impromovibilità o inammissibilità: in grado di appello	5	5° Figlio	1 <input type="checkbox"/> 2 <input type="checkbox"/>
e) Dichiarazione d'incompetenza	6	6° Figlio	1 <input type="checkbox"/> 2 <input type="checkbox"/>
f) Sentenza di scioglimento del matrimonio	7	7° Figlio	1 <input type="checkbox"/> 2 <input type="checkbox"/>
g) Sentenza di cessazione degli effetti civili	8	(*) Consanguinei, familiari, Isotipi per minori.	

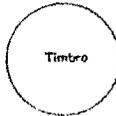
AVVERTENZE

Il presente modello deve essere compilato per ogni procedimento definito ai sensi della legge 1-12-1970, n. 898. Le cancellerie dei Tribunali sono tenute a compilare il modello statistico per procedimenti definiti sia in fase presidenziale che in fase ordinaria.

(segue retro)

Sez. II - NOTIZIE DEMOGRAFICHE E SOCIALI					
MARITO		RISERVATO ISTAT	MOGLIE		RISERVATO ISTAT
7. Luogo di nascita	Provincia	<input type="checkbox"/>	Provincia	<input type="checkbox"/>	<input type="checkbox"/>
8. Luogo di residenza	Comune	<input type="checkbox"/>	Comune	<input type="checkbox"/>	<input type="checkbox"/>
	Provincia	<input type="checkbox"/>	Provincia	<input type="checkbox"/>	<input type="checkbox"/>
9. Data di nascita	ANNO <input type="checkbox"/> <input type="checkbox"/> <input type="checkbox"/>		ANNO <input type="checkbox"/> <input type="checkbox"/> <input type="checkbox"/>		
10. Professione o condizione non professionale		RISERVATO ISTAT		RISERVATO ISTAT	
<p>Dovrà essere indicata l'attività effettivamente esercitata, usando termini specifici, es.: avvocato, medico, capitano di fregata, archivista, tornitore, macellaio, meccanico, ecc. Nel caso di condizione non professionale, indicare: studente, casalinga, persona ritirata dal lavoro, ecc. e non fornire le notizie ai punti 11 e 12.</p>					
11. Posizione nella professione	Imprenditore	1 <input type="checkbox"/>	Imprenditrice	1 <input type="checkbox"/>	
	Libero professionista	2 <input type="checkbox"/>	Libera professionista	2 <input type="checkbox"/>	
	Lavoratore in proprio o coadiuvante	3 <input type="checkbox"/>	Lavoratrice in proprio o coadiuvante	3 <input type="checkbox"/>	
	Dirigente o impiegato	4 <input type="checkbox"/>	Dirigente o impiegata	4 <input type="checkbox"/>	
	Operaio o assimilato	5 <input type="checkbox"/>	Operai o assimilata	5 <input type="checkbox"/>	
12. Ramo di attività economica	Agricoltura, foreste, caccia e pesca	1 <input type="checkbox"/>	Agricoltura, foreste, caccia e pesca	1 <input type="checkbox"/>	
	Industria o artigianato	2 <input type="checkbox"/>	Industria o artigianato	2 <input type="checkbox"/>	
	Commercio e pubblici esercizi	3 <input type="checkbox"/>	Commercio e pubblici esercizi	3 <input type="checkbox"/>	
	Trasporti e comunicazioni (compresi FF.SS. e servizi postelegrafonici)	4 <input type="checkbox"/>	Trasporti e comunicazioni (compresi FF.SS. e servizi postelegrafonici)	4 <input type="checkbox"/>	
	Credito e assicurazione	5 <input type="checkbox"/>	Credito e assicurazione	5 <input type="checkbox"/>	
	Servizi (Igiene o pulizia, sanitari, ecc.)	6 <input type="checkbox"/>	Servizi (Igiene o pulizia, sanitari, ecc.)	6 <input type="checkbox"/>	
	Pubblica Amministrazione (Stato, Regioni, Province, Comuni ed altri Enti pubbl.)	7 <input type="checkbox"/>	Pubblica Amministrazione (Stato, Regioni, Province, Comuni ed altri Enti pubbl.)	7 <input type="checkbox"/>	
13. Istruzione	Laurea	1 <input type="checkbox"/>	Laurea	1 <input type="checkbox"/>	
	Diploma di scuola media superiore	2 <input type="checkbox"/>	Diploma di scuola media superiore	2 <input type="checkbox"/>	
	Licenza di scuola media inferiore	3 <input type="checkbox"/>	Licenza di scuola media inferiore	3 <input type="checkbox"/>	
	Licenza di scuola elementare	4 <input type="checkbox"/>	Licenza di scuola elementare	4 <input type="checkbox"/>	
	Privo di titolo — sa leggere e scrivere di studio	5 <input type="checkbox"/>	Privo di titolo — sa leggere e scrivere di studio	5 <input type="checkbox"/>	
	Privo di titolo — analfabeta	6 <input type="checkbox"/>	Privo di titolo — analfabeta	6 <input type="checkbox"/>	
14. Data del matrimonio	ANNO <input type="checkbox"/> <input type="checkbox"/> <input type="checkbox"/>				

IL CANCELLIERE DIRIGENTE



Lo Cancelliere delle Corti di Appello devono anch'esse compilare la scheda Mod. ISTAT/M/253 a procedimento definito, qualsiasi sia stata la modalità di esaurimento. Dette Cancellerie dovranno indicare sempre, sul modello, la data e il numero della sentenza emessa a suo tempo dal competente Tribunale in relazione al procedimento appellato.

L'invio dei modelli, debitamente compilati, deve essere effettuato entro il giorno 10 del mese successivo a quello in cui si è avuta la definizione dei procedimenti, contemporaneamente alla trasmissione dei Mod. ISTAT/M/260 e ISTAT/M/251 da parte dello Cancelliere dei Tribunali e del Mod. ISTAT/M/252 da parte delle Cancellerie delle Corti di Appello.

Per tutti i procedimenti la cui rilevazione viene effettuata mediante il nuovo modello non deve essere più compilata la scheda Mod. ISTAT/M/220 che le Cancellerie degli Uffici Giudiziari continueranno invece a redigere, come per il passato, per gli altri procedimenti di cognizione ordinaria.

Prot. N.
 Iscritto a ruolo in data



ISTITUTO CENTRALE DI STATISTICA
STATISTICA GIUDIZIARIA CIVILE

Provvedimento eseguito
 in data

PROVVEDIMENTI DI ESECUZIONE

Mese di 197

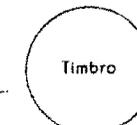
Pretura di Tribunale di

(Corte di Appello di))

Ai quesiti seguiti da contrassegnare con X quello da indicare.

A) NOTIZIE GENERALI		RIS. ISTAT	Segue: A) NOTIZIE GENERALI		RIS. ISTAT
1. Provvedimento eseguito			4. Luogo in cui è avvenuta l'esecuzione		
1.1 Vendita giudiziaria	<input type="checkbox"/>	1	4.1 Comune di		
1.2 Assegnazione di beni	<input type="checkbox"/>	2	4.2 Provincia di		
1.3 Sfratto	<input type="checkbox"/>	3	5. Titolo esecutivo		
1.4 Obbligazioni di fare o non fare	<input type="checkbox"/>	4	5.1 Sentenza	<input type="checkbox"/>	1
1.5 Consegna di beni	<input type="checkbox"/>	5	5.2 Decreto ingiuntivo	<input type="checkbox"/>	2
2. Debitore principale (o esecutato)			5.3 Ordinanza	<input type="checkbox"/>	3
2.1 Persona fisica	<input type="checkbox"/>	1	5.4 Cambiale ordinaria, tratta o assegno bancario	<input type="checkbox"/>	4
2.2 Persona giuridica o associazione non avente fine di lucro	<input type="checkbox"/>	2	5.5 Altri titoli (specificare)		5
2.3 Impresa (azienda agricola, commerciale, industriale, istituto di credito, ecc.)	<input type="checkbox"/>	3	B) NOTIZIE PARTICOLARI PER LE VENDITE GIUDIZIARIE		
2.4 Amministrazione o Ente pubblico	<input type="checkbox"/>	4	6. Vendite		
2.5 Combinazione di casi precedenti (es. persona fisica e impresa; persona fisica, impresa e amm. pubblica; ecc.)	<input type="checkbox"/>	5	6.1 Di beni mobili	<input type="checkbox"/>	1
3. Creditore precedente (o esecutante)			6.2 Di beni immobili:		
3.1 Persona fisica	<input type="checkbox"/>	1	a) Urbani	<input type="checkbox"/>	2
3.2 Persona giuridica o associazione non avente fine di lucro	<input type="checkbox"/>	2	b) Rustici	<input type="checkbox"/>	3
3.3 Impresa (azienda agricola, commerciale, industriale, istituto di credito, ecc.)	<input type="checkbox"/>	3	c) Misti	<input type="checkbox"/>	4
3.4 Amministrazione o Ente pubblico	<input type="checkbox"/>	4	7. Ammontare		
3.5 Combinazione di casi precedenti (es. persona fisica e impresa; persona fisica, impresa e amm. pubblica; ecc.)	<input type="checkbox"/>	5	7.1 Del debito:		
			(in lire)		
			7.2 Del ricavato:		
			(in lire)		

IL CANCELLIERE DIRIGENTE



..... li 197



ISTITUTO CENTRALE DI STATISTICA
STATISTICA DELLA CRIMINALITA'

**SCHEDA DI DENUNCIA O QUERELA
 PER DELITTO PER CUI È STATA INIZIATA L'AZIONE PENALE**

(Per i quesiti seguiti da con numero sbarrare col segno X quello corrispondente al caso)

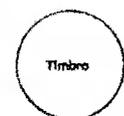
Mese di 197....

Ufficio giudiziario: Preture 1 Procure 2 Procure Min. 3 Sede

(Corte di Appello di) Procedimento n. R. G.

<p>1. DATA DEL COMMESSO DELITTO: <input type="text"/> <input type="text"/> <input type="text"/> <input type="text"/> <input type="text"/> <input type="text"/> (*) <small>(giorno) (mese) (anno)</small></p> <p>2. DATA DELLA DENUNCIA O QUERELA: <input type="text"/> <input type="text"/> <input type="text"/> <input type="text"/> <input type="text"/> <input type="text"/> (*) <small>(giorno) (mese) (anno)</small></p> <p>3. DATA DI INIZIO DELL'AZIONE PENALE: <input type="text"/> <input type="text"/> <input type="text"/> <input type="text"/> <input type="text"/> <input type="text"/> (*) <small>(giorno) (mese) (anno)</small></p> <p>4. LUOGO DEL COMMESSO DELITTO:</p> <p>Comune <input type="checkbox"/> <small>Riservato all'ISTAT</small></p> <p>Provincia <input type="checkbox"/></p> <p>Stato estero (Indicare quale) <input type="checkbox"/></p> <p>5. FONTE INFORMATIVA:</p> <p>Rapporto P. S. 1 <input type="checkbox"/></p> <p>Rapporto CC. 2 <input type="checkbox"/></p> <p>Rapporto G. di F. 3 <input type="checkbox"/></p> <p>Altri pubblici ufficiali o altre autorità 4 <input type="checkbox"/></p> <p>Referto medico 5 <input type="checkbox"/></p> <p>Denuncia di privati 6 <input type="checkbox"/></p> <p>Querela 7 <input type="checkbox"/></p> <p>Voce pubblica o notorietà 8 <input type="checkbox"/></p> <p>Altra 9 <input type="checkbox"/></p>	<p>6. AUTORI: Ignoti 1 <input type="checkbox"/> noti 2 <input type="checkbox"/></p> <p>Persono oggetto di denuncia o querela N..... <input type="checkbox"/></p> <p>di cui minori di 18 anni N..... <input type="checkbox"/></p> <p>7. REATI:</p> <p>A - Delitti (indicare gli artt. del C. P. o di altre leggi)</p> <p>I - delitto</p> <p>II - delitto</p> <p>III - delitto</p> <p>B - Contravvenzioni connesse ai delitti di cui alla precedente lettera A</p> <p>I - contravvenzione</p> <p>II - contravvenzione</p> <p>Riservato all'ISTAT</p> <p><input type="checkbox"/></p> <p><input type="text"/></p> <p><input type="text"/></p> <p><input type="text"/></p>
--	---

(*) Scrivere sei cifre. Ad es.: 8 gennaio 1973



FIRMA DEL COMPILATORE

AVVERTENZE

1. La presente scheda deve essere compilata ogni qualvolta sia stato eseguito un provvedimento di vendita giudiziaria, di assegnazione di beni, di sfratto, di obbligazioni di fare o non fare e di consegna di beni, al momento in cui viene depositato in cancelleria il verbale attestante l'avvenuta esecuzione.

2. Nel caso di un'unica vendita, relativa a più procedimenti esecutivi, si dovrà compilare una sola scheda; nel caso di più vendite (es.: vendite di lotti differite nel tempo), relative ad un unico procedimento, dovranno invece compilarsi tante schede per quante vendite sono state effettuate, tenendo presente che l'ammontare del debito complessivo (punto 7.1) deve essere indicato soltanto sulla prima scheda relativa alla prima vendita, mentre sulle altre schede riguardanti le vendite successive dovrà annotarsi nello stesso punto 7.1, « vendita successive ».

3. Nei punti 2.1 e 3.1 si indicherà colui che ha agito in giudizio come privato cittadino e non, per esempio, quale conduttore-coltivatore di un'azienda agricola o quale esercente di una ditta individuale o artigiana (nel qual caso sarà classificato nei punti 2.3 o 3.3).

4. Nei punti 2.2 e 3.2 saranno classificate le congregazioni religiose, gli enti morali, ecc.

5. Nei punti 2.3 e 3.3 saranno classificate le aziende agricole, industriali, commerciali ecc. sia individuali che societarie. In detti punti dovranno inoltre essere comprese le aziende autonome dello Stato (ferrovie statali, azienda delle poste, ecc.) e gli istituti di credito e di assicurazione.

6. Nel caso di più debitori principali o creditori procedenti, gli stessi dovranno essere classificati nei punti 2.5 o 3.5.

7. Le schede, debitamente compilate, devono essere trasmesse all'Istituto Centrale di Statistica (Servizio Statistiche Giudiziarie - Reparto SG/A) in allegato al modello mensile, entro il giorno 10 del mese successivo a quello cui si riferiscono i dati.

....., li 197....



STATISTICA DELLA CRIMINALITA'

SCHEDA DI IMPUTATO PER DELITTO (*)

Quadro A - Notizie generali

Procedimento: N. _____ del Reg. Gen. _____ Ufficio giudiziario che ha ricevuto la denuncia _____

Sede di _____ Corte d'Appello di _____

Imputato: _____
(cognome) (nome)

AVVERTENZE

La presente scheda deve essere compilata, a cura della Pretura, della Procura presso il Tribunale e della Procura per minorenni, per ogni denuncia di fatto delittuoso per il quale, in base ad un primo esame dell'Autorità giudiziaria, viene promossa azione penale.

Sono escluse, pertanto, le denunce per le quali è stato emesso dal Pretore o richiesto dal P.M. il decreto di irrimovibilità dell'azione penale.

Ai fini statistici l'azione penale deve considerarsi iniziata:

a) nel caso di imputati noti:

- quando viene formulato il capo d'imputazione nei confronti dell'imputato, prima dell'eventuale contestazione ed in ogni caso non oltre il giorno in cui venga emesso un ordine od un mandato (comparizione, accompagnamento, cattura o arresto);
- quando l'imputato viene denunciato in stato di arresto e non ricorre l'ipotesi di cui all'art. 246 C.P.P.
- quando il P.M. trasmette gli atti al G.I. perchè proceda in via formale, chiedendo la contestazione del reato all'imputato;
- quando il fatto per cui si procede è contestato a chi si presenta spontaneamente al magistrato (art. 250 C.P.P.).

b) nel caso di imputati ignoti quando si fa luogo alla rubricazione del reato.

La scheda deve essere compilata anche nel caso in cui gli atti vengano trasmessi ad altra Autorità la quale, pertanto, al fine di evitare duplicazioni di dati, resta esonerata dalla compilazione del presente modello.

La scheda deve essere trasmessa all'Istituto Centrale di Statistica, Servizio delle Statistiche Giudiziarie - Rep. SG/B, in allegato ai Modd. ISTAT/M/311-74, 313-74 oppure 319-74, non oltre il giorno 10 del mese successivo a quello di inizio dell'azione penale.

1. Data della denuncia e delitto denunciato	Data della denuncia o querela (giorno) (mese) (anno)	8. Stato civile	Celibe <input type="checkbox"/> 1
	DELITTO denunciato (indicare gli artt. del C.P. o di altre leggi)		Coniugato <input type="checkbox"/> 2
2. Data del delitto	(giorno) (mese) (anno)	9. Istruzione	Vedovo <input type="checkbox"/> 3
	I - delitto _____		Divorziato o già coniugato (per già coniugato si intende la persona che ha ottenuto lo scioglimento del matrimonio ai sensi della legge 1° dicembre 1970, n. 898) <input type="checkbox"/> 4
3. Luogo del delitto	Comune _____ Prov. _____	10. Condizione professionale	Separato legalmente <input type="checkbox"/> 5
	Stato estero (indicare quale) _____		Laurea <input type="checkbox"/> 1
4. Sesso	Maschio <input type="checkbox"/> 1	11. Posizione nella professione	Diploma di scuola media superiore <input type="checkbox"/> 2
	Femmina <input type="checkbox"/> 2		Licenza di scuola media inferiore <input type="checkbox"/> 3
5. Data di nascita	(giorno) (mese) (anno)	12. Ramo di attività economica	Licenza di scuola elementare <input type="checkbox"/> 4
	6. Luogo di nascita		Privo di titolo di studio <input type="checkbox"/> 5
7. Luogo di residenza	Comune _____ Prov. _____	13. Condizione non professionale	sa leggere e scrivere <input type="checkbox"/> 5
	Stato estero (indicare quale) _____		analfabeta <input type="checkbox"/> 6
14. Precedenti penali	Comune _____ Prov. _____	14. Precedenti penali	Occupato <input type="checkbox"/> 1
	Stato estero (indicare quale) _____		In cerca di nuova occupazione <input type="checkbox"/> 2
			Imprenditore <input type="checkbox"/> 1
			Libero professionista <input type="checkbox"/> 2
			Lavoratore in proprio o coadiuvante <input type="checkbox"/> 3
			Dirigente o impiegato <input type="checkbox"/> 4
			Operaio o assimilato <input type="checkbox"/> 5
			Agricoltura, foreste, caccia e pesca <input type="checkbox"/> 1
			Industria e artigianato <input type="checkbox"/> 2
			Commercio e pubblici esercizi <input type="checkbox"/> 3
			Trasporti e comunicazioni (compresi FF.SS. e servizi postelegrafonici) <input type="checkbox"/> 4
			Credito e assicurazione <input type="checkbox"/> 5
			Servizi (Igiene e pulizia, sanitari, ecc.) <input type="checkbox"/> 6
			Pubblica Amministrazione (Stato, Regioni, Provincie, Comuni ed altri Enti pubblici) <input type="checkbox"/> 7
			In cerca di prima occupazione <input type="checkbox"/> 1
			Casalanga <input type="checkbox"/> 2
			Studente <input type="checkbox"/> 3
			Persona ritirata dal lavoro <input type="checkbox"/> 4
			Altra condizione (specificare) _____
			Si <input type="checkbox"/> 1
			No <input type="checkbox"/> 2

(*) Deve essere compilata una scheda per ciascun imputato. (Vedansi le avvertenze a tergo).

La scheda segue il procedimento fino alla chiusura.

Se per un imputato il procedimento si esaurisce prima che per gli altri, la relativa scheda deve essere inviata all'ISTAT quando il procedimento si esaurisce per tutti gli imputati.

Le schede degli imputati compresi in uno stesso procedimento vanno spedite insieme.

Quadro B - Istruttoria

Procedimento N. _____ del Reg. Gen. Ufficio giudiziario _____ Sede di _____
 Procedimento iniziato il _____ Decisione o richiesta decisione il _____

Delitti	QUALIFICAZIONE GIURIDICA DEL DELITTO				PROSCIoglIMENTO							Rinvio a giudizio o decreto di citazione a giudizio	Rinvio definitivo ad altra Autorità		
	Indicare gli articoli del Codice Penale o di altre leggi				Precisare se		Improvvisabilità della esecuzione penale	Non ha commesso il fatto	Amnistia	Prescrizione	Remissione querela			Insufficienza di prove	Altre cause non specificate nelle colonne precedenti: quali
	Tentato	Consumato	Non ha commesso il fatto	Consumato											
1°															
2°															
3°															

Condannato con decreto penale in data _____ - Pena inflitta _____ FIRMA DEL COMPILATORE _____
 Sospensione condizionale: SI ; NO . Opposizione al decreto: SI ; NO .

Quadro C - Giudizio di primo ed unico grado

Procedimento N. _____ del Reg. Gen. Ufficio giudiziario _____ Sede di _____ Decisione in data _____

Delitti	QUALIFICAZIONE GIURIDICA DEL DELITTO				PROSCIoglIMENTO O ASSOLUZIONE						CONDANNA						Rinvio definitivo ad altra Autorità	
	Indicare gli articoli del Codice Penale o di altre leggi				Non ha commesso il fatto	Amnistia	Prescrizione	Remissione querela	Insufficienza di prove	Altre cause non specificate nelle colonne precedenti: quali	Ergastolo	Reclusione	Multa (lire)	Aggravanti generiche o specifiche		Diminuenti e attenuanti generiche o specifiche		
	Tentato	Consumato	Non ha commesso il fatto	Consumato										si	no	si		no
1°																		
2°											anni mesi giorni							
3°											anni mesi giorni							

Sospensione condizionale: SI ; NO . Dichiarazione di: abitualità 1 ; professionalità 2 ; tendenza 3 ; nessuna 4 . FIRMA DEL COMPILATORE _____
 Misure di sicurezza: detentive 1 ; non detentive 2 ; nessuna 3 .

Quadro D - Giudizio di appello

Procedimento N. _____ del Reg. Gen. Ufficio giudiziario _____ Sede di _____
 Interposto appello dal P.M. II _____ dall'imputato II _____ dalla parte civile II _____
 Decisione in data _____ Conferma della sentenza ; Modifica parziale della sentenza ; Modifica totale della sentenza

Delitti	QUALIFICAZIONE GIURIDICA DEL DELITTO				PROSCIoglIMENTO O ASSOLUZIONE						CONDANNA						Rinvio definitivo ad altra Autorità		
	Indicare gli articoli del Codice Penale o di altre leggi				Inammissibilità del ricorso	Non ha commesso il fatto	Amnistia	Prescrizione	Remissione querela	Insufficienza di prove	Altre cause non specificate nelle colonne precedenti: quali	Ergastolo	Reclusione	Multa (lire)	Aggravanti generiche o specifiche			Diminuenti e attenuanti generiche o specifiche	
	Tentato	Consumato	Inammissibilità del ricorso	Consumato											si	no		si	no
1°																			
2°												anni mesi giorni							
3°												anni mesi giorni							

Sospensione condizionale: SI ; NO . Misure di sicurezza: detentive 1 ; non detentive 2 ; nessuna 3 . FIRMA DEL COMPILATORE _____

Quadro E - Ricorso in Cassazione

Procedimento N. _____ del Reg. Gen. Ricorso presentato dal P.M. II _____ dall'imputato II _____
 dalla parte civile II _____ Decisione in data _____

Delitti	QUALIFICAZIONE GIURIDICA DEL DELITTO				Rigetto del ricorso	Inammissibilità del ricorso	Annullamento con rinvio	ANNULLAMENTO SENZA RINVIO			
	Indicare gli articoli del Codice Penale o di altre leggi							Il fatto non è preveduto dalla legge come reato	Amnistia	Prescrizione	Altri motivi
	Tentato	Consumato	Rigetto del ricorso	Consumato							
1°											
2°											
3°											

FIRMA DEL COMPILATORE _____

Quadro F - Giudizio a seguito di rinvio

Procedimento N. _____ del Mag. Gen.

Ufficio giudiziario _____

Sede _____

Iniziato il _____

Decisione in data _____

Conferma della sentenza

Modifica parziale della sentenza

Modifica totale della sentenza

Delitti	QUALIFICAZIONE GIURIDICA DEL DELITTO			PROSCIOLGIMENTO O ASSOLUZIONE						CONDANNA						Rinvio definitivo ad altro Tribunale		
	Indicare gli articoli del Codice Penale o di altre leggi	Precisare se Tentato	Consuetudine	Man ha commesso il fatto	Amnistia	Prescrizione	Remissione querela	Inufficienza prove	Altre cause non specificate nella colonna procedimenti quali	Esig. stato	Reclusione	Multa (Lire)	Aggravati e specifiche	Diminuiti e altri o specifiche	no		si	no
1°	2	3	4	5	6	7	8	9	10	11	12	13	14	15	16	17	18	19
2°																		
3°																		

FIRMA DEL COMPILATORE

8 - Notizia sulla reattività dell'imputato condannato con sentenza passata in giudicato

Recidivo: SI NO Se recidivo specificare se la recidiva è: specifica 1 generica 2 generica e specifica 3

AVVERTENZE

- La presente scheda deve essere compilata per ogni imputato per delitti previsti dal C.P. o da altri codici e leggi.
- Sono esclusi, pertanto, gli imputati per sole contravvenzioni.
- Ciascun quadro della scheda va riempito ad ogni fase del giudizio. Per i quesiti seguiti da X sbarrare col segno X quello corrispondente al caso.
- Nel quadro A: se sono stati commessi più delitti in luoghi diversi deve essere indicato il luogo del delitto più grave (o i trattati di diversa specie) o del delitto commesso per ultimo (se trattasi di delitti della stessa specie).
- Se l'imputato è disoccupato, deve essere indicata l'attività professionale precedentemente esercitata.
- Il quadro B va compilato a cura dell'Ufficio che emette l'ultimo provvedimento conclusivo dell'istruttoria.
- Le schede, debitamente compilate, devono essere trasmesse all'Istituto Centrale di Statistica (Servizio Statistica Giudiziaria - Reparto SC/B) in allegato ai Mod. ISTAT/M/311-68 o 313-68 o 314-68 non oltre il giorno 10 del mese successivo a quello nel quale la sentenza è passata in giudicato.
- La Corte di Cassazione, che non trasmette i predetti modelli (311-68, 313-68, 314-68) invierà invece con nota a parte le schede mod. ISTAT/M/315-63 solo nei casi in cui il procedimento sia stato delinito con il conseguente passaggio in caso giudicato dello sentenza di merito.

Principali Pubblicazioni ISTAT

PUBBLICAZIONI PERIODICHE

Bollettino mensile di statistica

La più completa ed autorevole raccolta di dati continuamente aggiornati concernenti tutti i più notevoli aspetti dell'andamento demografico, sociale, economico e finanziario, anche con ampi riferimenti all'andamento internazionale.

Abbonamento annuo L. 24.000 (per l'estero: L. 32.000). Ogni fascicolo L. 2.800.

Indicatori mensili

Forniscono in anticipo sulla normale data di pubblicazione notizie riassuntive, dati e grafici relativi all'andamento mensile dei principali fenomeni interessanti la vita nazionale.

Abbonamento annuo L. 7.000 (per l'estero: L. 9.000). Ogni fascicolo L. 800.

Statistica mensile del commercio con l'estero

Unica documentazione statistica ufficiale sul commercio dell'Italia con l'estero; fornisce, per tutte le merci comprese nella classificazione merceologica della tariffa dei dazi doganali, l'andamento mensile delle importazioni e delle esportazioni da e per i principali paesi.

Abbonamento annuo L. 34.000 (per l'estero: L. 43.000). Ogni fascicolo L. 4.000.

Notiziarlo ISTAT

Fornisce essenziali e tempestivi dati di prima mano sugli sviluppi della congiuntura economica nel campo della produzione agraria e industriale, dei prezzi, dei trasporti, del commercio interno, degli scambi internazionali, come pure dati relativi alle statistiche demografiche, sanitarie e sociali, dati che vengono poi pubblicati in forma più analitica nel « Bollettino mensile di statistica » e nella « Statistica mensile del commercio con l'estero ».

Serie 1, Attività produttiva (10 fogli); abbonamento annuo L. 16.000 (estero L. 21.000) una copia L. 200.

Serie 2, Prezzi e salari (4 fogli); abbonamento annuo L. 8.000 (estero L. 12.000) una copia L. 200.

Serie 3, Popolazione (8 fogli); abbonamento annuo L. 12.000 (estero L. 16.000) una copia L. 200.

Tutte le serie: abbonamento annuo L. 35.000 (per l'estero L. 47.000).

ABBONAMENTI CUMULATIVI A TUTTI I PERIODICI

- compresa la « Statistica mensile del commercio con l'estero »: abbonamento annuo L. 90.000 (per l'estero L. 115.000)
- esclusa la « Statistica mensile del commercio con l'estero »: abbonamento annuo L. 66.000 (per l'estero L. 88.000)

Gli abbonamenti decorrono dal 1° gennaio anche se sottoscritti nel corso dell'anno. In tal caso l'abbonato riceverà i numeri dell'annata già pubblicati. L'abbonato ai periodici ISTAT ha diritto a ricevere gratuitamente i fascicoli non pervenutigli soltanto se ne segnalare il mancato arrivo entro 10 giorni dal ricevimento del fascicolo successivo. Decorso tale termine, si spediscono solo contro rimesa dell'importo. Le variazioni di indirizzo devono essere segnalate dall'abbonato per iscritto. Gli abbonati a tutti i periodici hanno diritto allo sconto del 50% sul prezzo di copertina per l'acquisto di una sola copia di altre pubblicazioni non periodiche dell'ISTAT edite nel corso dell'anno in cui è stato sottoscritto l'abbonamento. Le pubblicazioni possono essere richieste direttamente all'Istituto Centrale di Statistica (Via Cesare Balbo, 16 - 00100 Roma) versando il relativo importo, maggiorato del 10% per spese di spedizione e oneri fiscali, sul c/c postale n. 1/9453.

PUBBLICAZIONI ANNUALI

- Annuario statistico italiano - edizione 1977 L. 6.000
- Classica e fondamentale pubblicazione, riporta in forma organica e completa tutti i dati riflettenti i molteplici aspetti della complessa attività nazionale nel campo sociale, economico e finanziario. Contiene, inoltre, aggiornati dati statistici internazionali.
- Compendio statistico italiano - edizione 1977 » 2.500
- Sintetizza, in semplici tabelle numeriche di facile lettura ed attraverso appropriate note illustrative e rappresentazioni grafiche, i dati fondamentali della vita economica, demografica e sociale e fornisce un quadro panoramico delle corrispondenti situazioni degli altri principali Paesi del mondo.
- I conti degli Italiani - volume XI - edizione 1977 » 1.500
- Illustra in forma divulgativa i principali aspetti quantitativi dell'economia italiana.
- Annuario di statistiche demografiche - volume XXII - edizione 1973 » 7.500
- Comprende tutte le statistiche sui fenomeni demografici riguardanti il movimento della popolazione secondo gli atti dello stato civile, nonché sugli espatriati e rimpatriati.
- Popolazione e movimento anagrafico dei Comuni - volume XXI - edizione 1977 » 7.500
- Contiene, distintamente per Comune, i dati del movimento e dell'ammontare della popolazione residente alla fine dell'anno, nonché numerose tavole riepilogative ed altre concernenti le iscrizioni e cancellazioni anagrafiche per trasferimento di residenza, per provincia, all'interno e con l'estero. Infine è riportato l'elenco delle variazioni territoriali avvenute durante l'anno.