

REPUBBLICA ITALIANA  
ISTITUTO CENTRALE DI STATISTICA

ANNUARIO STATISTICO  
DEL COMMERCIO INTERNO

Vol. IX - 1965



|                |
|----------------|
| ISTAT - GENOVA |
| BIBLIOTECA     |
| N. 62          |
| Coll. A/B G.3  |

ROMA - 1966

*All'On. Prof. ALDO MORO*

PRESIDENTE DEL CONSIGLIO DEI MINISTRI

ROMA

*Ho l'onore di presentarLe il Vol. IX - 1965, dell' « Annuario statistico del commercio interno ».*

*Esso contiene tutti i dati ufficiali disponibili sull'attività distributiva e sull'attività alberghiera e del turismo, aggiornati al 31 dicembre 1965.*

*In Appendice sono riportati, per ogni singolo Comune, i dati sulle licenze rilasciate per il commercio al minuto, fisso e ambulante, sulle rivendite di tabacchi, ecc.*

*Roma, dicembre 1966.*

IL PRESIDENTE

DELL'ISTITUTO CENTRALE DI STATISTICA

Giuseppe de Meo

## INDICE GENERALE

| PARTE PRIMA   |  | Pag. |
|---|--|------|
| TAVOLE INTRODUTTIVE   |  |      |
| DATI RIASSUNTIVI PER IL 1965 E CONFRONTO CON GLI ANNI PRECEDENTI . . . . .  |  | 3    |
| PARTE SECONDA   |  |      |
| COMMERCIO ALL'INGROSSO  |  |      |
| Cap. 1 - Licenze di esercizio . . . . .   |  | 17   |
| » 2 - Mercati all'ingrosso . . . . .  |  | 32   |
| » 3 - Magazzini generali . . . . .  |  | 58   |
| PARTE TERZA   |  |      |
| COMMERCIO AL MINUTO   |  |      |
| Cap. 4 - Commercio fisso al minuto . . . . .  |  | 71   |
| » 5 - Attività particolari . . . . .  |  | 83   |
| » 6 - Vendite . . . . .   |  | 90   |
| » 7 - Commercio ambulante . . . . .   |  | 98   |
| PARTE QUARTA  |  |      |
| ESERCIZI PUBBLICI E SERVIZI   |  |      |
| Cap. 8 - Esercizi pubblici . . . . .  |  | 103  |
| » 9 - Servizi . . . . .   |  | 110  |
| PARTE QUINTA  |  |      |
| ATTIVITÀ ALBERGHIERA ED EXTRALBERGHIERA   |  |      |
| Cap. 10 - Consistenza degli esercizi . . . . .  |  | 114  |
| » 11 - Movimento dei clienti . . . . .  |  | 133  |
| PARTE SESTA   |  |      |
| TURISMO   |  |      |
| Cap. 12 - Movimento attraverso le frontiere . . . . .   |  | 156  |
| » 13 - Movimento alberghiero ed extralberghiero degli stranieri . . . . .   |  | 164  |
| » 14 - Altri aspetti dell'attività turistica . . . . .  |  | 204  |
| PARTE SETTIMA   |  |      |
| PREZZI E RETRIBUZIONI   |  |      |
| Cap. 15 - Prezzi . . . . .  |  | 224  |
| » 16 - Retribuzioni . . . . .   |  | 238  |
| PARTE OTTAVA  |  |      |
| IMPRESE, UNITÀ LOCALI E ADDETTI AL CENSIMENTO COMMERCIALE<br>16 OTTOBRE 1961  |  |      |
| Cap. 17 - Imprese e unità locali . . . . .  |  | 245  |
| » 18 - Unità locali operative e amministrative . . . . .  |  | 253  |
| » 19 - Addetti e spese per il personale . . . . .   |  | 263  |
| APPENDICE   |  |      |
| DATI PER COMUNE - LICENZE PER IL COMMERCIO FISSO E AMBULANTE, RIVENDITE DI TABACCHI,<br>CONCESSIONI DI FARMACIE E LICENZE PER ESERCIZI PUBBLICI AL 31 DICEMBRE 1965 . . . . . |  | 267  |

INDICE DELLE TAVOLE

PARTE PRIMA

TAVOLE INTRODUTTIVE

DATI RIASSUNTIVI PER IL 1965 E CONFRONTO CON GLI ANNI PRECEDENTI

|  | Tav. | Pag. |
|--|------|------|
| Licenze per il commercio all'ingrosso . . . . .  | 1    | 3    |
| Prodotti ortofrutticoli, pollame e uova introdotti nei mercati all'ingrosso . . . . .  | 2    | 3    |
| Centrali del latte e altri stabilimenti . . . . .  | 3    | 3    |
| Mattatoi pubblici . . . . .  | 4    | 3    |
| Mercati ittici costieri . . . . .  | 5    | 4    |
| Magazzini generali . . . . .   | 6    | 4    |
| Operatori economici del commercio all'ingrosso iscritti agli Albi delle Camere di Commercio, industria e agricoltura . . . . .                                   | 7    | 4    |
| Licenze per il commercio al minuto . . . . .   | 8    | 5    |
| Licenze per il commercio fisso al minuto per gruppi di generi . . . . .  | 9    | 5    |
| Movimento delle licenze per il commercio fisso — all'ingrosso e al minuto — e ambulante nei Comuni capoluoghi di provincia e con oltre 20.000 abitanti . . . . . | 10   | 5    |
| Rivendite di tabacchi e concessioni di farmacie . . . . .  | 11   | 5    |
| Attività particolari del commercio . . . . .   | 12   | 5    |
| Numeri indici delle vendite dei grandi magazzini, dei magazzini a prezzo unico e delle principali cooperative di consumo . . . . .                               | 13   | 6    |
| Vendita di sale e tabacchi . . . . .   | 14   | 6    |
| Prodotto lordo del commercio e degli esercizi pubblici al costo dei fattori . . . . .  | 15   | 6    |
| Licenze per esercizi pubblici . . . . .  | 16   | 6    |
| Movimento delle licenze per esercizi pubblici nei Comuni capoluoghi di provincia e con oltre 20.000 abitanti . . . . .   | 17   | 6    |
| Esercizi alberghieri . . . . .   | 18   | 7    |
| Movimento dei clienti negli esercizi alberghieri . . . . .   | 19   | 8    |
| Movimento dei clienti negli esercizi extralberghieri . . . . .   | 20   | 9    |
| Movimento internazionale attraverso i transiti di frontiera . . . . .  | 21   | 9    |
| Bilancia turistica . . . . .   | 22   | 9    |
| Imposta di soggiorno . . . . .   | 23   | 9    |
| Traffico in servizio cumulativo internazionale delle Ferrovie dello Stato . . . . .  | 24   | 10   |
| Traffico turistico interno delle Ferrovie dello Stato . . . . .  | 25   | 10   |
| Passaporti collettivi . . . . .  | 26   | 10   |
| Carte carburante rilasciate agli stranieri e buoni di benzina venduti . . . . .  | 27   | 10   |
| Istruzione professionale turistico alberghiera . . . . .   | 28   | 11   |
| Visitatori ed introiti degli Istituti di antichità e d'arte dipendenti dallo Stato . . . . .   | 29   | 11   |
| Numeri indici dei prezzi all'ingrosso . . . . .  | 30   | 11   |
| Numeri indici dei prezzi al consumo . . . . .  | 31   | 12   |
| Numeri indici delle retribuzioni lorde minime contrattuali dei prestatori d'opera nel commercio . . . . .  | 32   | 12   |
| Fallimenti nel commercio e nei servizi vari . . . . .  | 33   | 13   |

PARTE SECONDA

COMMERCIO ALL'INGROSSO

|  | Tav. | Pag. |
|--|------|------|
| <i>CAP. I — Licenze di esercizio</i>   |      |      |
| Licenze per il commercio all'ingrosso in complesso . . . . .   | 34   | 17   |
| Licenze per il commercio all'ingrosso per generi . . . . .   | 35   | 18   |
| Movimento delle licenze per il commercio all'ingrosso nei Comuni capoluoghi di provincia e con oltre 20.000 abitanti . . . . . | 36   | 25   |
| Operatori economici del commercio all'ingrosso iscritti agli Albi delle Camere di commercio industria e agricoltura . . . . .  | 37   | 26   |
| Unioni volontarie tra grossisti e dettaglianti e gruppi di acquisto tra dettaglianti . . . . .                                 | 38   | 31   |
| <i>CAP. 2 — Mercati all'ingrosso</i>   |      |      |
| Prodotti ortofrutticoli, pollame e uova introdotti nei mercati all'ingrosso . . . . .  | 39   | 32   |
| Provenienza dei principali prodotti affluiti in alcuni mercati all'ingrosso . . . . .  | 40   | 41   |

|   | Tav. | Pag. |
|---|------|------|
| Centrali del latte e altri stabilimenti . . . . . | 41   | 51   |
| Mattatoi pubblici . . . . .                       | 42   | 53   |
| Mercati ittici costieri . . . . .                 | 43   | 55   |

*CAP. 3 — Magazzini generali*

|  | Tav. | Pag. |
|--|------|------|
| Consistenza dei magazzini e degli impianti . . . . .               | 44   | 58   |
| Giacenza e movimento delle merci per gruppi merceologici . . . . . | 45   | 61   |
| Movimento delle principali merci nell'anno . . . . .               | 46   | 62   |
| Giacenza delle principali merci a fine anno . . . . .              | 47   | 65   |

PARTE TERZA

COMMERCIO AL MINUTO

*CAP. 4 — Commercio fisso al minuto*

|   | Tav. | Pag. |
|---|------|------|
| Licenze per il commercio fisso al minuto in complesso . . . . .   | 48   | 71   |
| Licenze per il commercio fisso al minuto per generi . . . . .   | 49   | 72   |
| Movimento delle licenze per il commercio fisso al minuto nei Comuni capoluoghi di provincia e con oltre 20.000 abitanti . . . . . | 50   | 81   |
| Rapporto tra la popolazione residente e le licenze di commercio fisso al minuto . . . . .   | 51   | 82   |

*CAP. 5 — Attività particolari*

|  | Tav. | Pag. |
|--|------|------|
| Cooperative di consumo iscritte nei Registri prefettizi . . . . .            | 52   | 83   |
| Supermercati autonomi, magazzini a prezzo unico e grandi magazzini . . . . . | 53   | 84   |
| Rivendite di tabacchi e di generi di monopolio . . . . .                     | 54   | 86   |
| Concessioni di farmacie . . . . .  | 55   | 87   |
| Distribuzione automatica di carburanti . . . . .                             | 56   | 88   |

*CAP. 6 — Vendite*

|  | Tav. | Pag. |
|--|------|------|
| Numeri indici delle vendite dei grandi magazzini, dei magazzini a prezzo unico e delle principali cooperative di consumo . . . . . | 57   | 90   |
| Vendita di sale . . . . .  | 58   | 92   |
| Vendita di tabacchi . . . . .  | 59   | 94   |
| Vendita di tabacchi per qualità e tipo . . . . .   | 60   | 96   |
| Spesa media annua di tabacchi per abitante . . . . .   | 61   | 97   |

*CAP. 7 — Commercio ambulante*

|   | Tav. | Pag. |
|---|------|------|
| Licenze per il commercio ambulante . . . . .  | 62   | 98   |
| Movimento delle licenze per il commercio ambulante nei Comuni capoluoghi di provincia e con oltre 20.000 abitanti . . . . . | 63   | 99   |

PARTE QUARTA

ESERCIZI PUBBLICI E SERVIZI

*CAP. 8 — Esercizi pubblici*

|  | Tav. | Pag. |
|--|------|------|
| Licenze per esercizi pubblici in complesso . . . . .   | 64   | 103  |
| Licenze per esercizi pubblici per tipo di esercizio . . . . .  | 65   | 104  |
| Movimento delle licenze per esercizi pubblici nei Comuni capoluoghi di provincia e con oltre 20.000 abitanti . . . . . | 66   | 106  |
| Rapporto tra la popolazione residente e le licenze per esercizi pubblici . . . . .                                     | 67   | 107  |
| Esercizi pubblici autorizzati alla vendita al minuto di bevande secondo il grado alcolico . . . . .                    | 68   | 108  |

*CAP. 9 — Servizi*

|   | Tav. | Pag. |
|---|------|------|
| Autorizzazioni di esercizio per alcuni principali servizi . . . . . | 69   | 110  |

|   | Tav. | Pag. |
|---|------|------|
| PARTE QUINTA  |      |      |
| ATTIVITA' ALBERGHIERA ED EXTRALBERGHIERA  |      |      |
| CAP. 10 — <i>Consistenza degli esercizi</i>   |      |      |
| Esercizi alberghieri in complesso . . . . .   | 70   | 114  |
| Esercizi alberghieri per tipo . . . . .   | 71   | 116  |
| Esercizi alberghieri per categoria . . . . .  | 72   | 118  |
| Esercizi alberghieri per gruppi di comuni . . . . .   | 73   | 124  |
| Esercizi alberghieri delle Stazioni di cura, soggiorno e turismo per singola stazione . . . . .                                       | 74   | 126  |
| Esercizi extralberghieri . . . . .  | 75   | 131  |
| CAP. 11 — <i>Movimento dei clienti</i>  |      |      |
| Movimento dei clienti negli esercizi alberghieri ed extralberghieri . . . . .   | 76   | 133  |
| Movimento dei clienti negli esercizi alberghieri in complesso . . . . .   | 77   | 135  |
| Movimento dei clienti negli esercizi alberghieri per tipo di esercizio . . . . .  | 78   | 137  |
| Movimento dei clienti negli esercizi alberghieri per categoria di esercizio . . . . .   | 79   | 139  |
| Movimento dei clienti negli esercizi alberghieri per gruppi di comuni . . . . .   | 80   | 145  |
| Movimento dei clienti negli esercizi alberghieri delle Stazioni di cura, soggiorno e turismo per singola stazione . . . . .           | 81   | 147  |
| Movimento mensile dei clienti negli esercizi alberghieri per tipo di esercizi e per gruppi di comuni . . . . .                        | 82   | 152  |
| Movimento degli ospiti negli esercizi extralberghieri . . . . .   | 83   | 153  |
| PARTE SESTA   |      |      |
| TURISMO   |      |      |
| CAP. 12 — <i>Movimento attraverso le frontiere</i>  |      |      |
| Movimento internazionale attraverso i transiti di frontiera in complesso . . . . .  | 84   | 156  |
| Movimento internazionale attraverso i transiti terrestri . . . . .  | 85   | 157  |
| Movimento internazionale dei passeggeri sbarcati ed imbarcati nei porti nazionali . . . . .   | 86   | 158  |
| Movimento internazionale dei passeggeri sbarcati ed imbarcati negli aeroporti nazionali . . . . .                                     | 87   | 161  |
| CAP. 13 — <i>Movimento alberghiero ed extralberghiero degli stranieri</i>   |      |      |
| Movimento dei clienti stranieri negli esercizi alberghieri ed extralberghieri . . . . .   | 88   | 164  |
| Movimento dei clienti stranieri negli esercizi alberghieri in complesso . . . . .   | 89   | 166  |
| Movimento dei clienti stranieri negli esercizi alberghieri per tipo di esercizio . . . . .  | 90   | 168  |
| Movimento dei clienti stranieri negli esercizi alberghieri per categoria di esercizio . . . . .                                       | 91   | 170  |
| Movimento dei clienti stranieri negli esercizi alberghieri per gruppi di comuni . . . . .   | 92   | 176  |
| Movimento dei clienti stranieri negli esercizi alberghieri delle Stazioni di cura, soggiorno e turismo per singola stazione . . . . . | 93   | 178  |
| Movimento mensile dei clienti stranieri negli esercizi alberghieri per tipo di esercizi e per gruppi di comuni . . . . .              | 94   | 183  |
| Clienti stranieri negli esercizi alberghieri per nazionalità e per tipo di esercizio . . . . .  | 95   | 184  |
| Clienti stranieri negli esercizi alberghieri per nazionalità e gruppi di comuni . . . . .   | 96   | 186  |
| Movimento degli ospiti stranieri negli esercizi extralberghieri . . . . .   | 97   | 201  |
| CAP. 14 — <i>Altri aspetti dell'attività turistica</i>  |      |      |
| Bilancia turistica — Entrate e uscite turistiche . . . . .  | 98   | 204  |
| Imposta di soggiorno . . . . .  | 99   | 205  |
| Traffico ferroviario in servizio cumulativo internazionale delle Ferrovie dello Stato . . . . .                                       | 100  | 207  |
| Traffico turistico interno delle Ferrovie dello Stato . . . . .   | 101  | 208  |
| Movimento autoveicoli e viaggiatori trasportati dalle navi traghetto delle Ferrovie dello Stato . . . . .                             | 102  | 209  |
| Traffico medio giornaliero dei veicoli a motore registrato al posto di frontiera di Ponte San Luigi . . . . .                         | 103  | 209  |
| Servizi di navigazione sui laghi e sulle lagune . . . . .   | 104  | 210  |
| Linee funicolari, funivie e seggiovie . . . . .   | 105  | 210  |
| Viaggi di istruzione per studenti . . . . .   | 106  | 211  |
| Passaporti individuali . . . . .  | 107  | 212  |
| Passaporti collettivi . . . . .   | 108  | 213  |

|  | Tav. | Pag. |
|--|------|------|
| Carte carburante rilasciate agli stranieri per l'acquisto di buoni benzina . . . . .         | 109  | 217  |
| Buoni benzina venduti agli stranieri . . . . .   | 110  | 218  |
| Servizi di carrozze letto, pullman e ristorante . . . . .                                    | 111  | 218  |
| Uffici viaggi e turismo . . . . .  | 112  | 218  |
| Istruzione professionale turistica alberghiera . . . . .                                     | 113  | 219  |
| Visitatori ed introiti degli Istituti di antichità e d'arte dipendenti dallo Stato . . . . . | 114  | 221  |

PARTE SETTIMA  
PREZZI E RETRIBUZIONI

CAP. 15 — *Prezzi*

|   |     |     |
|---|-----|-----|
| Numeri indici dei prezzi all'ingrosso, annuali e mensili . . . . .  | 115 | 224 |
| Numeri indici annuali dei prezzi all'ingrosso per classi e categorie di prodotti . . . . .  | 116 | 225 |
| Numeri indici dei prezzi dei prodotti venduti ed acquistati dagli agricoltori . . . . .   | 117 | 226 |
| Prezzi all'ingrosso di alcuni prodotti agricoli nei principali mercati . . . . .  | 118 | 227 |
| Prezzi all'ingrosso di alcuni prodotti zootecnici e della pesca nei principali mercati . . . . .  | 119 | 229 |
| Prezzi all'ingrosso di alcuni prodotti forestali nei principali mercati . . . . .   | 120 | 230 |
| Prezzi all'ingrosso di alcuni prodotti delle industrie agricolo-manifatturiere nei principali mercati . . . . .                             | 121 | 230 |
| Prezzi all'ingrosso di alcuni prodotti delle industrie estrattivo-manifatturiere nei principali mercati . . . . .                           | 122 | 232 |
| Prezzi all'ingrosso di alcuni prodotti di altre industrie manifatturiere nei principali mercati . . . . .                                   | 123 | 234 |
| Numeri indici dei prezzi al consumo, annuali e mensili, per classi . . . . .  | 124 | 235 |
| Numeri indici annuali dei prezzi al consumo . . . . .   | 125 | 235 |
| Prezzi al consumo di alcuni principali generi alimentari e tariffe per il gas per uso domestico in alcuni capoluoghi di provincia . . . . . | 126 | 237 |

CAP. 16 — *Retribuzioni*

|  |     |     |
|--|-----|-----|
| Numeri indici delle retribuzioni lorde minime contrattuali dei prestatori d'opera nel commercio per classi di attività e categorie professionali . . . . . | 127 | 238 |
| Retribuzioni lorde minime contrattuali dei prestatori d'opera nel commercio al minuto . . . . .  | 128 | 239 |
| Composizione della retribuzione e del costo del lavoro per alcune categorie di prestatori d'opera nel commercio al minuto di generi alimentari . . . . .   | 129 | 242 |

PARTE OTTAVA  
IMPRESE, UNITA' LOCALI E ADDETTI AL CENSIMENTO  
COMMERCIALE 16 OTTOBRE 1961

CAP. 17 — *Imprese e unità locali*

|  |     |     |
|--|-----|-----|
| Imprese, unità locali e addetti in complesso . . . . .                       | 130 | 245 |
| Imprese e addetti per forma giuridica . . . . .                              | 131 | 246 |
| Imprese per numero di addetti . . . . .                                      | 132 | 247 |
| Imprese e addetti per classi di attività economica e per provincia . . . . . | 133 | 249 |

CAP. 18 — *Unità locali operative e amministrative*

|   |     |     |
|---|-----|-----|
| Unità locali per numero di addetti . . . . .  | 134 | 253 |
| Unità locali e addetti per classi e sottoclassi di attività economica e per provincia . . . . . | 135 | 255 |
| Unità locali e addetti per categoria di attività economica . . . . .                            | 136 | 261 |

CAP. 19 — *Addetti e spese per il personale*

|  |     |     |
|--|-----|-----|
| Addetti alle unità locali per categoria posizionale e sesso . . . . .              | 137 | 263 |
| Spese per il personale nel 1960 per titolo di spesa e gruppi posizionali . . . . . | 138 | 264 |

## APPENDICE

|  |  |     |
|--|--|-----|
| DATI PER COMUNE - LICENZE PER IL COMMERCIO FISSO E AMBULANTE, RIVENDITE DI TABACCHI, CONCESSIONI DI FARMACIE E LICENZE PER ESERCIZI PUBBLICI AL 31 DICEMBRE 1965 . . . . . |  | 267 |
|--|--|-----|

## GRAFICI

|  |      |     |
|--|------|-----|
| Licenze di esercizio - Situazione a fine anno . . . . .  | Pag. | 68  |
| Ortaggi, frutta e agrumi introdotti nei mercati all'ingrosso . . . . .   | »    | 69  |
| Numeri indici delle vendite di alcune aziende per gruppi di generi . . . . .   | »    | 90  |
| Numeri indici delle vendite dei grandi magazzini e dei magazzini a prezzo unico per categorie di generi . . . . .              | »    | 91  |
| Esercizi alberghieri - Situazione a fine anno . . . . .  | »    | 112 |
| Clienti e presenze negli esercizi alberghieri . . . . .  | »    | 113 |
| Ospiti e presenze negli esercizi extralberghieri . . . . .   | »    | 154 |
| Distribuzione delle presenze degli stranieri negli esercizi alberghieri per categoria di esercizio e per nazionalità . . . . . | »    | 155 |
| Numeri indici dei prezzi . . . . .   | »    | 222 |
| Numeri indici delle retribuzioni lorde minime contrattuali nel commercio . . . . .   | »    | 223 |

## A V V E R T E N Z E

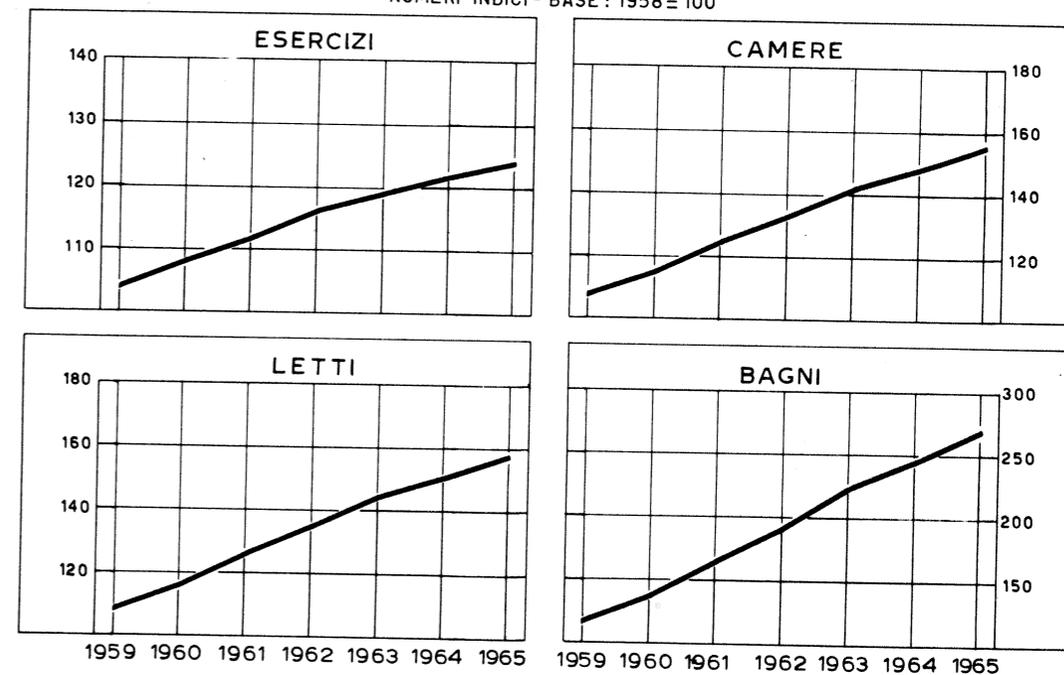
SEGNI CONVENZIONALI — Nelle tavole della presente pubblicazione sono adoperati i seguenti *segni convenzionali*:

- Linea (—)*:           a) quando il fenomeno non esiste;  
                              b) quando il fenomeno esiste e viene rilevato, ma i casi non si sono verificati.
- Quattro puntini (...)*:   quando il fenomeno esiste, ma i dati non si conoscono per qualsiasi ragione.
- Due puntini (..)*:       per i numeri, tanto assoluti che relativi, che non raggiungono la cifra significativa dell'ordine minimo considerato (migliaio; milioni; ecc.).

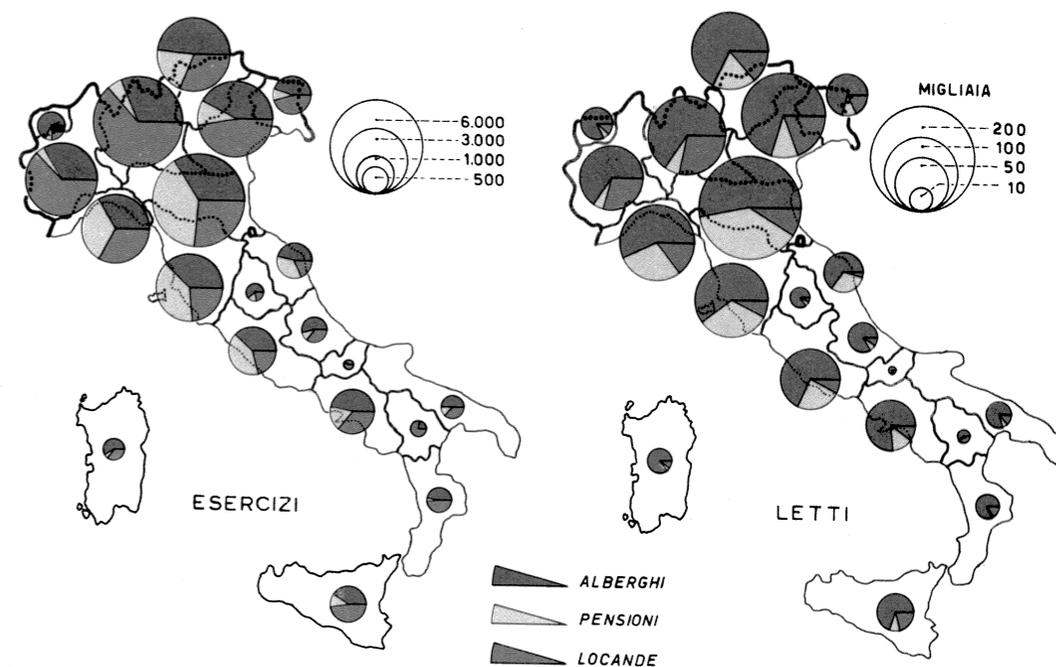
I dati contenuti in precedenti pubblicazioni che non concordano con quelli del presente volume si intendono rettificati.

## ESERCIZI ALBERGHIERI Situazione a fine anno

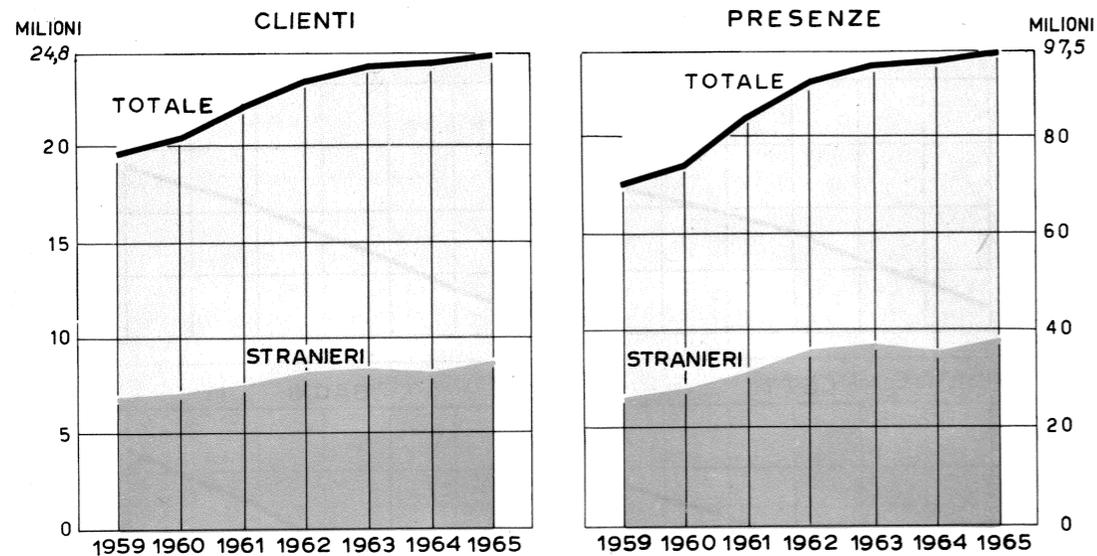
NUMERI INDICI - BASE : 1958 = 100



## DISTRIBUZIONE TERRITORIALE 1965

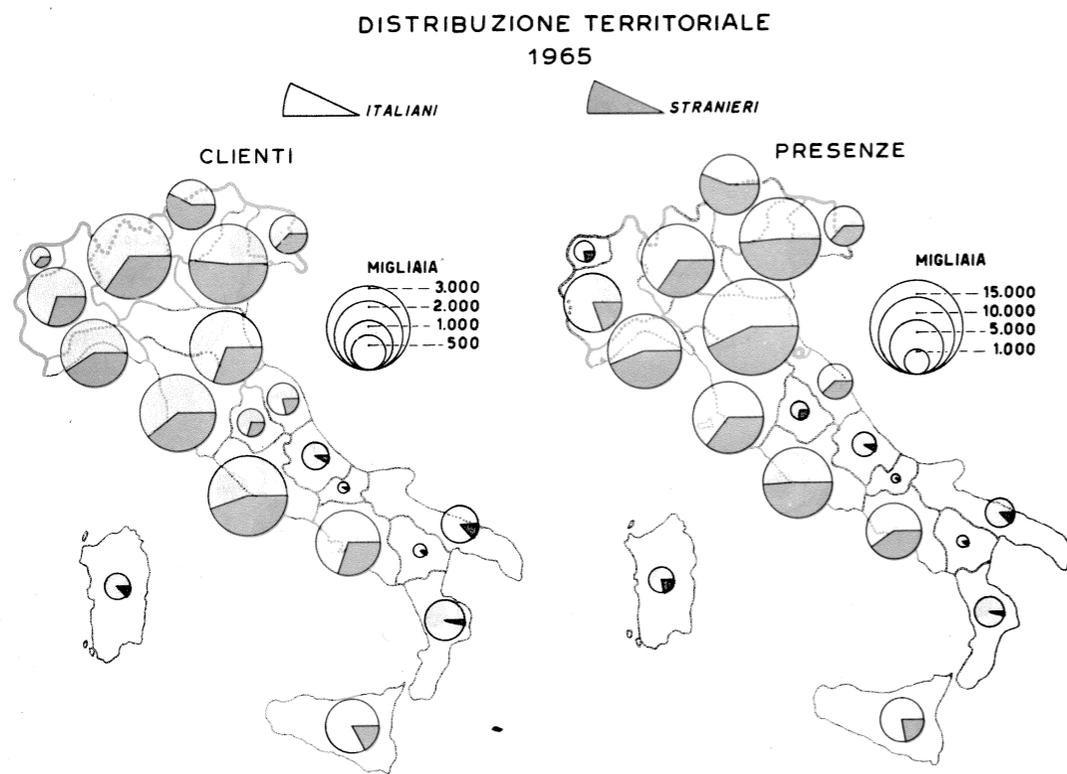


# CLIENTI E PRESENZE NEGLI ESERCIZI ALBERGHIERI



## PARTE QUINTA

### ATTIVITÀ ALBERGHIERA ED EXTRALBERGHIERA













TAV. 73 — Esercizi alberghieri per gruppi di comuni  
31 Dicembre 1965

Table with columns: PROVINCE E REGIONI, STAZIONI DI CURA, SOGGIORNO E TURISMO (a), CAPOLUOGHI DI PROVINCIA, and ALTRI COMUNI. Rows include provinces like Piemonte, Valle d'Aosta, Liguria, Lombardia, etc.

(a) Non è compresa la consistenza dei capoluoghi di provincia che sono anche Stazioni di C. S. T. — (b) Il capoluogo di provincia è anche Stazione di C. S. T.

Segue TAV. 73 — Esercizi alberghieri per gruppi di comuni  
31 Dicembre 1965

Table with columns: PROVINCE E REGIONI, STAZIONI DI CURA, SOGGIORNO E TURISMO (a), CAPOLUOGHI DI PROVINCIA, and ALTRI COMUNI. Rows include provinces like Toscana, Umbria, Lazio, Campania, Abruzzi, Molise, Puglia, Basilicata, Calabria, Sicilia, Sardegna, and ITALIA.

(a) e (b) Cfr. le note alla pagina precedente.





Segue Tav. 74 — Esercizi alberghieri delle Stazioni di cura, soggiorno e turismo per singola stazione  
31 Dicembre 1965

| PROVINCIE E STAZIONI | ALBERGHI E PENSIONI      |        |         |         | LOCANDE  |       |        |        |       |
|----------------------|--------------------------|--------|---------|---------|----------|-------|--------|--------|-------|
|                      | Esercizi                 | Letti  | Camere  | Bagni   | Esercizi | Letti | Camere | Bagni  |       |
| CAMPANIA             |                          |        |         |         |          |       |        |        |       |
| NAPOLI               | - Barano, Forio, Serrara | 23     | 747     | 431     | 306      | 2     | 32     | 18     | 7     |
|                      | Capri-Anacapri           | 85     | 3.130   | 1.780   | 1.249    | 11    | 117    | 63     | 16    |
|                      | Casamicciola             | 23     | 892     | 516     | 274      | 1     | 13     | 7      | 7     |
|                      | Castellammare di Stabia  | 11     | 786     | 454     | 223      | 1     | 8      | 4      | 1     |
|                      | Ischia                   | 55     | 2.911   | 1.699   | 1.358    | —     | —      | —      | —     |
|                      | Lacco Ameno              | 11     | 531     | 328     | 282      | 1     | 29     | 16     | 3     |
|                      | Napoli                   | 201    | 12.531  | 7.313   | 3.659    | 110   | 1.558  | 745    | 137   |
|                      | Pompei                   | 15     | 528     | 306     | 157      | 7     | 72     | 33     | 10    |
|                      | Pozzuoli                 | 12     | 554     | 319     | 89       | 8     | 75     | 43     | 11    |
|                      | Sorrento                 | 78     | 4.748   | 2.617   | 1.865    | 5     | 65     | 25     | 8     |
|                      | Vico Equense             | 17     | 961     | 515     | 422      | 2     | 17     | 10     | 3     |
| SALERNO              | - Amalfi                 | 23     | 917     | 502     | 391      | 2     | 11     | 5      | 3     |
|                      | Cava de' Tirreni         | 2      | 149     | 80      | 55       | 1     | 6      | 3      | 1     |
|                      | Positano                 | 35     | 1.040   | 551     | 506      | —     | —      | —      | —     |
|                      | Ravello                  | 10     | 302     | 161     | 95       | 1     | 14     | 6      | —     |
|                      | TOTALE                   | 601    | 30.727  | 17.572  | 10.931   | 152   | 2.017  | 978    | 207   |
| ABRUZZI              |                          |        |         |         |          |       |        |        |       |
| L'AQUILA             | - L'Aquila               | 12     | 600     | 359     | 178      | 5     | 70     | 35     | 3     |
|                      | Roccaraso                | 16     | 1.144   | 617     | 508      | 3     | 32     | 17     | 7     |
|                      | Scanno                   | 16     | 576     | 329     | 202      | 1     | 8      | 4      | 1     |
|                      | Sulmona                  | 7      | 161     | 112     | 34       | 2     | 21     | 12     | 1     |
|                      | Tagliacozzo              | 6      | 314     | 168     | 108      | —     | —      | —      | —     |
| TERAMO               | - Giulianova             | 8      | 473     | 252     | 144      | 2     | 16     | 8      | 1     |
|                      | Roseto degli Abruzzi     | 12     | 532     | 276     | 201      | —     | —      | —      | —     |
|                      | Silvi                    | 11     | 686     | 368     | 229      | —     | —      | —      | —     |
| PESCARA              | - Caramanico             | 7      | 401     | 232     | 132      | 1     | 14     | 8      | 2     |
|                      | Pescara                  | 35     | 1.769   | 1.106   | 620      | 8     | 107    | 54     | 10    |
| CHIETI               | - Francavilla al Mare    | 8      | 381     | 207     | 82       | 1     | 5      | 3      | —     |
|                      | Ortona                   | 6      | 309     | 172     | 121      | —     | —      | —      | —     |
|                      | Vasto                    | 14     | 809     | 417     | 230      | 1     | 8      | 3      | —     |
|                      | TOTALE                   | 158    | 8.155   | 4.615   | 2.789    | 24    | 281    | 144    | 25    |
| MOLISE               |                          |        |         |         |          |       |        |        |       |
| CAMPOBASSO           | - Termoli                | 10     | 446     | 266     | 143      | 2     | 27     | 12     | —     |
|                      | TOTALE                   | 10     | 446     | 266     | 143      | 2     | 27     | 12     | —     |
| PUGLIA               |                          |        |         |         |          |       |        |        |       |
| FOGGIA               | - Manfredonia            | 4      | 186     | 103     | 45       | 1     | 10     | 5      | 1     |
|                      | San Giovanni Rotondo     | 12     | 430     | 249     | 74       | 16    | 155    | 84     | 10    |
| BARI                 | - Trani                  | 8      | 294     | 184     | 107      | —     | —      | —      | —     |
| BRINDISI             | - Fasano                 | 12     | 562     | 310     | 100      | 1     | 9      | 5      | 1     |
| LECCE                | - Santa Cesarea Terme    | 2      | 132     | 84      | 13       | —     | —      | —      | —     |
|                      | TOTALE                   | 38     | 1.604   | 930     | 339      | 18    | 174    | 94     | 12    |
| BASILICATA           |                          |        |         |         |          |       |        |        |       |
| POTENZA              | - Maratea                | 8      | 296     | 160     | 137      | 2     | 20     | 10     | 2     |
|                      | TOTALE                   | 8      | 296     | 160     | 137      | 2     | 20     | 10     | 2     |
| CALABRIA             |                          |        |         |         |          |       |        |        |       |
| COSENZA              | - Guardia Piemontese     | 7      | 737     | 385     | 79       | —     | —      | —      | —     |
| CATANZARO            | - Crotona                | 7      | 323     | 210     | 113      | —     | —      | —      | —     |
|                      | Soverato                 | 3      | 90      | 56      | 29       | —     | —      | —      | —     |
|                      | Vibo Valentia            | 6      | 256     | 161     | 85       | 2     | 32     | 19     | 4     |
| REGGIO CALABRIA      | - Reggio di Calabria     | 20     | 763     | 491     | 242      | 6     | 54     | 28     | 5     |
|                      | TOTALE                   | 43     | 2.169   | 1.303   | 548      | 8     | 86     | 47     | 9     |
| SICILIA              |                          |        |         |         |          |       |        |        |       |
| TRAPANI              | - Erice                  | 9      | 245     | 152     | 114      | —     | —      | —      | —     |
| PALERMO              | - Cefalù                 | 5      | 216     | 123     | 84       | 2     | 25     | 10     | 1     |
|                      | Palermo-Monreale         | 79     | 3.456   | 2.219   | 1.193    | 109   | 1.649  | 870    | 132   |
| MESSINA              | - Isole Eolie            | 19     | 616     | 345     | 200      | 18    | 199    | 97     | 36    |
|                      | Messina                  | 27     | 1.381   | 842     | 438      | 30    | 347    | 192    | 38    |
|                      | Taormina                 | 87     | 2.894   | 1.612   | 1.073    | 22    | 212    | 121    | 40    |
| AGRIGENTO            | - Agrigento              | 15     | 846     | 512     | 247      | 1     | 17     | 9      | —     |
|                      | Sciacca                  | 8      | 444     | 259     | 165      | 2     | 37     | 22     | 1     |
| CALTANISSETTA        | - Gela                   | 8      | 479     | 277     | 165      | —     | —      | —      | —     |
| CATANIA              | - Acireale               | 3      | 174     | 79      | 55       | 2     | 22     | 12     | 1     |
| SIRACUSA             | - Siracusa               | 17     | 897     | 602     | 358      | 4     | 75     | 31     | 1     |
|                      | TOTALE                   | 277    | 11.648  | 7.022   | 4.092    | 190   | 2.583  | 1.364  | 250   |
| SARDEGNA             |                          |        |         |         |          |       |        |        |       |
| SASSARI              | - Alghero                | 25     | 1.850   | 1.007   | 796      | 1     | 9      | 5      | 2     |
|                      | TOTALE                   | 25     | 1.850   | 1.007   | 796      | 1     | 9      | 5      | 2     |
|                      | TOTALE GENERALE          | 13.346 | 598.533 | 342.829 | 179.441  | 3.574 | 55.611 | 29.640 | 6.525 |

TAV. 75 — Esercizi extralberghieri (a)  
Situazione alle date indicate

| PROVINCIE<br>E<br>REGIONI | 31 DICEMBRE 1965 (b)        |       |          |             |  | 31 AGOSTO 1965 (c)              |                                |
|---------------------------|-----------------------------|-------|----------|-------------|--|---------------------------------|--------------------------------|
|                           | Alberghi della gioventù (d) |       | Campeggi |             |  | Alloggi privati<br>(e)<br>Letti | Altri esercizi<br>(f)<br>Letti |
|                           | N                           | Letti | N        | Posti-letto | Superficie<br>migliaia<br>m <sup>2</sup> |                                 |                                |
| Torino                    | 1                           | 75    | 11       | 550         | 220                                      | 3.026                           | 4.307                          |
| Vercelli                  | —                           | —     | 1        | 90          | 1  | 2.208                           | 3.200                          |
| Novara                    | —                           | —     | 37       | 5.730       | 369                                      | 3.271                           | 2.191                          |
| Cuneo                     | 1                           | 20    | 2        | 250         | 14                                       | 3.678                           | 4.916                          |
| Asti                      | —                           | —     | 1        | 250         | 4  | —                               | —                              |
| Alessandria               | —                           | —     | 2        | 260         | 8  | 122                             | 1.498                          |
| PIEMONTE                  | 2                           | 95    | 54       | 7.130       | 616                                      | 12.305                          | 16.112                         |
| VALLE D'AOSTA             | 2                           | 55    | 16       | 1.390       | 132                                      | 15.193                          | 4.993                          |
| Imperia                   | —                           | —     | 24       | 4.935       | 149                                      | 7.819                           | 5.229                          |
| Savona                    | 2                           | 250   | 45       | 8.999       | 358                                      | 50.713                          | 10.736                         |
| Genova                    | 3                           | 250   | 19       | 2.421       | 149                                      | 20.896                          | 6.754                          |
| La Spezia                 | 1                           | 74    | 10       | 1.600       | 59                                       | 4.266                           | 237                            |
| LIGURIA                   | 6                           | 574   | 98       | 17.955      | 715                                      | 83.694                          | 22.956                         |
| Varese                    | —                           | —     | 9        | 450         | 146                                      | 3.822                           | 907                            |
| Como                      | 3                           | 160   | 43       | 2.150       | 359                                      | 6.567                           | 6.361                          |
| Sondrio                   | —                           | —     | 4        | 990         | 21                                       | 6.280                           | 5.063                          |
| Milano                    | 1                           | 420   | 5        | 875         | 148                                      | —                               | —                              |
| Bergamo                   | 1                           | 40    | 4        | 750         | 83                                       | 29.959                          | 10.215                         |
| Brescia                   | —                           | —     | 52       | 18.535      | 903                                      | 10.138                          | 14.092                         |
| Pavia                     | —                           | —     | 1        | 200         | 10                                       | 57                              | 2.034                          |
| Cremona                   | —                           | —     | 1        | 50          | 3  | —                               | —                              |
| Mantova                   | —                           | —     | —        | —           | —  | —                               | —                              |
| LOMBARDIA                 | 5                           | 620   | 119      | 24.000      | 1.673                                    | 56.823                          | 38.672                         |
| Bolzano-Bozen             | —                           | —     | 22       | 3.960       | 95                                       | 11.048                          | 2.814                          |
| Trento                    | 4                           | 386   | 28       | 5.020       | 271                                      | 49.197                          | 21.556                         |
| TRENTINO-ALTO ADIGE       | 4                           | 386   | 50       | 8.980       | 366                                      | 60.245                          | 24.370                         |
| Verona                    | 1                           | 56    | 57       | 23.515      | 930                                      | 6.986                           | 2.973                          |
| Vicenza                   | —                           | —     | 3        | 150         | 23                                       | 9.107                           | 1.689                          |
| Belluno                   | 1                           | 50    | 9        | 6.862       | 125                                      | 29.160                          | 18.244                         |
| Treviso                   | —                           | —     | 2        | 100         | 3  | 2.071                           | 916                            |
| Venezia                   | 3                           | 850   | 36       | 20.244      | 1.296                                    | 39.398                          | 13.666                         |
| Padova                    | 1                           | 50    | 1        | 300         | 8  | 185                             | 2.829                          |
| Rovigo                    | —                           | —     | 1        | 1.500       | 23                                       | —                               | 1.440                          |
| VENETO                    | 6                           | 1.006 | 109      | 52.671      | 2.408                                    | 86.907                          | 41.757                         |
| Udine                     | —                           | —     | 11       | 3.960       | 510                                      | 28.480                          | 3.655                          |
| Gorizia                   | —                           | —     | 5        | 7.740       | 145                                      | 6.778                           | 527                            |
| Trieste                   | 1                           | 100   | 7        | 1.970       | 106                                      | 2.141                           | 1.057                          |
| FRIULI-V. GIULIA          | 1                           | 100   | 23       | 13.670      | 761                                      | 37.399                          | 5.239                          |
| Piacenza                  | —                           | —     | 1        | 50          | 2  | —                               | —                              |
| Parma                     | 1                           | 32    | 2        | 350         | 65                                       | 2.185                           | 1.801                          |
| Reggio nell'Emilia        | —                           | —     | 2        | 400         | 7  | 267                             | —                              |
| Modena                    | —                           | —     | 1        | 130         | 5  | 2.601                           | 1.525                          |
| Bologna                   | 1                           | 100   | 3        | 150         | 25                                       | 5.455                           | 3.021                          |
| Ferrara                   | 1                           | 60    | 4        | 3.090       | 183                                      | —                               | 785                            |
| Ravenna                   | —                           | —     | 13       | 8.200       | 435                                      | 14.731                          | 15.666                         |
| Forlì                     | 1                           | 98    | 16       | 9.770       | 531                                      | 66.650                          | 57.192                         |
| EMILIA-ROMAGNA            | 4                           | 290   | 42       | 22.140      | 1.253                                    | 91.622                          | 80.257                         |
| Pesaro e Urbino           | —                           | —     | 10       | 1.090       | 106                                      | 5.609                           | 5.349                          |
| Ancona                    | 1                           | 30    | 9        | 1.120       | 54                                       | 9.142                           | 6.190                          |
| Macerata                  | 1                           | 30    | 2        | 750         | 16                                       | 7.343                           | 940                            |
| Ascoli Piceno             | 1                           | 20    | 4        | 235         | 52                                       | 14.617                          | 4.415                          |
| MARCHE                    | 3                           | 80    | 25       | 3.195       | 228                                      | 36.711                          | 16.894                         |

(a) Rilevazione effettuata in collaborazione con il Ministero del turismo e dello spettacolo e l'ENIT, tramite gli Enti provinciali per il turismo e le Stazioni di C. S. T. — (b) La rilevazione è estesa a tutto il territorio nazionale. — (c) La rilevazione riguarda soprattutto le località soggette all'imposta di soggiorno ed è riferita al periodo di massima occupazione. — (d) Compresi quelli della Regione siciliana. — (e) Camere, appartamenti e ville in affitto. — (f) Case di riposo, case per ferie, villaggi turistici, pensionati ed Istituti religiosi.



Segue Tav. 76 — Movimento dei clienti negli esercizi alberghieri ed extralberghieri (a)

| PROVINCIE<br>E<br>REGIONI    | 1964              |                    |             | 1965              |                    |             |
|------------------------------|-------------------|--------------------|-------------|-------------------|--------------------|-------------|
|                              | Clienti           | Presenze           |             | Clienti           | Presenze           |             |
|                              |                   | Totale             | Per cliente |                   | Totale             | Per cliente |
| Massa-Carrara . . . . .      | 128.521           | 1.692.171          | 13,2        | 123.550           | 1.676.267          | 13,6        |
| Lucca . . . . .              | 282.086           | 4.288.320          | 15,2        | 294.987           | 4.316.328          | 14,6        |
| Pistoia . . . . .            | 164.580           | 1.427.188          | 8,7         | 163.313           | 1.363.257          | 8,3         |
| Firenze . . . . .            | 1.363.644         | 4.393.247          | 3,2         | 1.444.090         | 4.390.081          | 3,0         |
| Livorno . . . . .            | 308.972           | 1.621.534          | 5,2         | 304.582           | 1.744.594          | 5,7         |
| Pisa . . . . .               | 296.654           | 1.062.756          | 3,6         | 292.588           | 848.698            | 2,9         |
| Arezzo . . . . .             | 81.672            | 182.303            | 2,2         | 80.010            | 180.184            | 2,3         |
| Stena . . . . .              | 231.505           | 1.209.327          | 5,2         | 222.986           | 1.285.458          | 5,8         |
| Grosseto . . . . .           | 207.965           | 1.010.217          | 4,9         | 186.694           | 1.069.984          | 5,7         |
| <b>TOSCANA . . . . .</b>     | <b>3.065.599</b>  | <b>16.887.063</b>  | <b>5,5</b>  | <b>3.112.800</b>  | <b>16.874.851</b>  | <b>5,4</b>  |
| Perugia . . . . .            | 302.857           | 993.238            | 3,3         | 293.313           | 1.065.078          | 3,6         |
| Terni . . . . .              | 77.655            | 185.143            | 2,4         | 82.244            | 174.123            | 2,1         |
| <b>UMBRIA . . . . .</b>      | <b>380.512</b>    | <b>1.178.381</b>   | <b>3,1</b>  | <b>375.557</b>    | <b>1.239.201</b>   | <b>3,3</b>  |
| Viterbo . . . . .            | 80.038            | 185.783            | 2,3         | 69.658            | 211.817            | 3,0         |
| Rieti . . . . .              | 31.684            | 131.291            | 4,1         | 34.091            | 122.513            | 3,6         |
| Roma . . . . .               | 2.666.488         | 9.031.602          | 3,4         | 2.722.019         | 9.103.315          | 3,3         |
| Latina . . . . .             | 122.951           | 850.286            | 6,9         | 167.744           | 1.387.996          | 8,3         |
| Frosinone . . . . .          | 58.922            | 370.388            | 6,3         | 62.928            | 405.293            | 6,4         |
| <b>LAZIO . . . . .</b>       | <b>2.960.083</b>  | <b>10.569.350</b>  | <b>3,6</b>  | <b>3.056.440</b>  | <b>11.230.934</b>  | <b>3,7</b>  |
| Caserta . . . . .            | 52.621            | 144.831            | 2,8         | 68.257            | 189.234            | 2,8         |
| Benevento . . . . .          | 21.774            | 68.315             | 3,1         | 23.501            | 61.914             | 2,6         |
| Napoli . . . . .             | 1.534.338         | 5.883.690          | 3,8         | 1.554.540         | 6.008.038          | 3,9         |
| Avellino . . . . .           | 54.555            | 174.842            | 3,2         | 65.183            | 204.327            | 3,1         |
| Salerno . . . . .            | 287.184           | 1.445.638          | 5,0         | 296.337           | 1.463.794          | 4,9         |
| <b>CAMPANIA . . . . .</b>    | <b>1.950.472</b>  | <b>7.717.316</b>   | <b>4,0</b>  | <b>2.007.818</b>  | <b>7.927.307</b>   | <b>3,9</b>  |
| L'Aquila . . . . .           | 174.466           | 762.700            | 4,4         | 189.414           | 775.231            | 4,1         |
| Teramo . . . . .             | 58.581            | 917.219            | 15,7        | 69.361            | 1.123.916          | 16,2        |
| Pescara . . . . .            | 160.315           | 526.240            | 3,3         | 159.600           | 628.689            | 3,9         |
| Chieti . . . . .             | 79.457            | 431.715            | 5,4         | 91.989            | 472.682            | 5,1         |
| <b>ABRUZZI . . . . .</b>     | <b>472.819</b>    | <b>2.637.874</b>   | <b>5,6</b>  | <b>510.364</b>    | <b>3.000.518</b>   | <b>5,1</b>  |
| <b>MOLISE . . . . .</b>      | <b>71.314</b>     | <b>203.931</b>     | <b>2,9</b>  | <b>60.820</b>     | <b>173.477</b>     | <b>2,9</b>  |
| Foggia . . . . .             | 170.211           | 600.083            | 3,5         | 169.428           | 492.040            | 2,9         |
| Bari . . . . .               | 222.986           | 591.656            | 2,7         | 241.092           | 590.551            | 2,4         |
| Taranto . . . . .            | 138.062           | 1.021.734          | 7,4         | 141.397           | 1.052.882          | 7,4         |
| Brindisi . . . . .           | 61.698            | 282.557            | 4,6         | 66.775            | 291.232            | 4,4         |
| Lecce . . . . .              | 65.496            | 232.963            | 3,6         | 66.220            | 235.965            | 3,6         |
| <b>PUGLIA . . . . .</b>      | <b>658.453</b>    | <b>2.728.993</b>   | <b>4,1</b>  | <b>684.912</b>    | <b>2.662.670</b>   | <b>3,9</b>  |
| Potenza . . . . .            | 48.665            | 133.453            | 2,7         | 52.817            | 144.717            | 2,7         |
| Matera . . . . .             | 38.853            | 118.040            | 3,0         | 52.674            | 502.586            | 9,5         |
| <b>BASILICATA . . . . .</b>  | <b>87.518</b>     | <b>251.493</b>     | <b>2,9</b>  | <b>105.491</b>    | <b>647.303</b>     | <b>6,1</b>  |
| Cosenza . . . . .            | 544.787           | 1.077.336          | 2,0         | 536.918           | 1.365.404          | 2,5         |
| Catanzaro . . . . .          | 208.965           | 594.336            | 2,8         | 229.307           | 914.802            | 4,0         |
| Reggio di Calabria . . . . . | 142.040           | 492.413            | 3,5         | 148.373           | 542.992            | 3,7         |
| <b>CALABRIA . . . . .</b>    | <b>895.792</b>    | <b>2.164.085</b>   | <b>2,4</b>  | <b>914.598</b>    | <b>2.823.198</b>   | <b>3,1</b>  |
| Trapani . . . . .            | 82.592            | 245.581            | 3,0         | 81.679            | 223.370            | 2,7         |
| Palermo . . . . .            | 330.681           | 1.296.539          | 3,9         | 328.897           | 1.276.587          | 3,9         |
| Messina . . . . .            | 323.424           | 894.857            | 2,8         | 316.138           | 919.308            | 2,9         |
| Agrigento . . . . .          | 133.982           | 300.950            | 2,2         | 135.612           | 310.367            | 2,3         |
| Caltanissetta . . . . .      | 60.596            | 157.146            | 2,6         | 58.241            | 143.615            | 2,5         |
| Enna . . . . .               | 35.983            | 64.819             | 1,8         | 36.965            | 65.425             | 1,8         |
| Catania . . . . .            | 234.455           | 777.569            | 3,3         | 221.578           | 775.305            | 3,5         |
| Ragusa . . . . .             | 51.039            | 117.646            | 2,3         | 54.371            | 123.617            | 2,3         |
| Siracusa . . . . .           | 88.220            | 262.051            | 3,0         | 86.609            | 248.004            | 2,9         |
| <b>SICILIA . . . . .</b>     | <b>1.340.972</b>  | <b>4.117.158</b>   | <b>3,1</b>  | <b>1.320.090</b>  | <b>4.085.598</b>   | <b>3,1</b>  |
| Sassari . . . . .            | 127.269           | 551.200            | 4,3         | 138.960           | 598.933            | 4,3         |
| Nuoro . . . . .              | 51.579            | 206.071            | 4,0         | 47.842            | 241.702            | 5,1         |
| Cagliari . . . . .           | 144.633           | 988.183            | 6,8         | 151.605           | 789.026            | 5,2         |
| <b>SARDEGNA . . . . .</b>    | <b>323.481</b>    | <b>1.745.454</b>   | <b>5,4</b>  | <b>338.407</b>    | <b>1.629.661</b>   | <b>4,8</b>  |
| <b>ITALIA . . . . .</b>      | <b>29.145.107</b> | <b>171.838.728</b> | <b>5,9</b>  | <b>30.034.921</b> | <b>180.718.798</b> | <b>6,0</b>  |

(a) Cfr. la nota alla pagine precedente.

TAV. 77 — Movimento dei clienti negli esercizi alberghieri in complesso (a)

| PROVINCIE<br>E<br>REGIONI            | 1964             |                   |             | 1965             |                   |             |
|--------------------------------------|------------------|-------------------|-------------|------------------|-------------------|-------------|
|                                      | Clienti          | Presenze          |             | Clienti          | Presenze          |             |
|                                      |                  | Totale            | Per cliente |                  | Totale            | Per cliente |
| Torino . . . . .                     | 884.528          | 3.330.932         | 3,8         | 848.002          | 3.210.923         | 3,8         |
| Vercelli . . . . .                   | 66.948           | 400.758           | 6,0         | 71.593           | 350.358           | 4,9         |
| Novara . . . . .                     | 278.985          | 1.168.495         | 4,2         | 268.507          | 1.074.582         | 4,0         |
| Cuneo . . . . .                      | 137.074          | 807.344           | 5,9         | 131.772          | 767.553           | 5,8         |
| Asti . . . . .                       | 33.001           | 112.264           | 3,4         | 34.150           | 112.776           | 3,3         |
| Alessandria . . . . .                | 133.797          | 555.187           | 4,1         | 139.329          | 534.374           | 3,8         |
| <b>PIEMONTE . . . . .</b>            | <b>1.534.333</b> | <b>6.374.980</b>  | <b>4,2</b>  | <b>1.493.353</b> | <b>6.050.566</b>  | <b>4,1</b>  |
| <b>VALLE D'AOSTA . . . . .</b>       | <b>175.732</b>   | <b>771.350</b>    | <b>4,4</b>  | <b>190.163</b>   | <b>770.274</b>    | <b>4,1</b>  |
| Imperia . . . . .                    | 406.803          | 2.302.119         | 5,7         | 426.095          | 2.404.083         | 5,6         |
| Savona . . . . .                     | 397.812          | 3.508.915         | 8,8         | 425.973          | 3.753.796         | 8,8         |
| Genova . . . . .                     | 980.334          | 2.977.756         | 3,0         | 947.546          | 2.916.758         | 3,1         |
| La Spezia . . . . .                  | 168.546          | 470.237           | 2,8         | 163.912          | 483.362           | 2,9         |
| <b>LIGURIA . . . . .</b>             | <b>1.953.495</b> | <b>9.259.027</b>  | <b>4,7</b>  | <b>1.963.526</b> | <b>9.557.999</b>  | <b>4,9</b>  |
| Varese . . . . .                     | 85.960           | 583.011           | 6,8         | 87.319           | 510.961           | 5,9         |
| Como . . . . .                       | 276.042          | 1.218.706         | 4,4         | 272.046          | 1.115.237         | 4,1         |
| Sondrio . . . . .                    | 85.470           | 464.611           | 5,4         | 90.196           | 474.148           | 5,3         |
| Milano . . . . .                     | 1.901.771        | 4.782.050         | 2,5         | 1.850.963        | 4.311.789         | 2,3         |
| Bergamo . . . . .                    | 112.686          | 518.088           | 4,5         | 115.494          | 552.516           | 4,8         |
| Brescia . . . . .                    | 396.865          | 1.600.607         | 4,0         | 403.298          | 1.636.918         | 4,1         |
| Pavia . . . . .                      | 78.027           | 456.486           | 5,9         | 79.199           | 405.537           | 5,1         |
| Cremona . . . . .                    | 59.103           | 194.533           | 3,3         | 65.340           | 190.418           | 2,9         |
| Mantova . . . . .                    | 97.083           | 163.703           | 1,7         | 107.179          | 165.291           | 1,5         |
| <b>LOMBARDIA . . . . .</b>           | <b>3.093.007</b> | <b>9.981.795</b>  | <b>3,2</b>  | <b>3.071.034</b> | <b>9.362.815</b>  | <b>3,0</b>  |
| Bolzano-Bozen . . . . .              | 667.411          | 3.574.676         | 5,4         | 703.082          | 3.848.181         | 5,5         |
| Trento . . . . .                     | 344.882          | 2.228.670         | 6,5         | 357.004          | 2.323.104         | 6,5         |
| <b>TRENTINO-ALTO ADIGE . . . . .</b> | <b>1.012.293</b> | <b>5.803.346</b>  | <b>5,7</b>  | <b>1.060.086</b> | <b>6.171.285</b>  | <b>5,8</b>  |
| Verona . . . . .                     | 390.413          | 1.380.766         | 3,5         | 418.614          | 1.476.729         | 3,5         |
| Vicenza . . . . .                    | 148.454          | 533.599           | 3,6         | 152.302          | 529.111           | 3,5         |
| Belluno . . . . .                    | 218.191          | 1.226.950         | 5,6         | 219.646          | 1.261.403         | 5,7         |
| Treviso . . . . .                    | 130.668          | 435.962           | 3,3         | 143.654          | 465.473           | 3,2         |
| Venezia . . . . .                    | 1.350.150        | 5.413.735         | 4,0         | 1.465.240        | 5.873.887         | 4,0         |
| Padova . . . . .                     | 349.389          | 1.752.822         | 5,0         | 363.407          | 1.874.163         | 5,2         |
| Rovigo . . . . .                     | 24.292           | 175.178           | 7,2         | 24.408           | 244.835           | 10,0        |
| <b>VENETO . . . . .</b>              | <b>2.611.557</b> | <b>10.919.012</b> | <b>4,2</b>  | <b>2.787.271</b> | <b>11.725.601</b> | <b>4,2</b>  |
| Udine . . . . .                      | 246.559          | 1.413.720         | 5,7         | 268.745          | 1.541.964         | 5,7         |
| Gorizia . . . . .                    | 73.256           | 486.965           | 6,6         | 80.751           | 512.357           | 6,3         |
| Trieste . . . . .                    | 281.859          | 658.205           | 2,3         | 294.770          | 681.873           | 2,3         |
| <b>FRIULI-V. GIULIA . . . . .</b>    | <b>601.674</b>   | <b>2.558.890</b>  | <b>4,3</b>  | <b>644.266</b>   | <b>2.736.194</b>  | <b>4,2</b>  |
| Piacenza . . . . .                   | 76.512           | 164.273           | 2,1         | 94.755           | 197.888           | 2,1         |
| Parma . . . . .                      | 192.358          | 836.468           | 4,3         | 190.803          | 832.812           | 4,4         |
| Reggio nell'Emilia . . . . .         | 74.524           | 200.544           | 2,7         | 80.555           | 207.655           | 2,6         |
| Modena . . . . .                     | 191.598          | 528.070           | 2,8         | 198.190          | 531.089           | 2,7         |
| Bologna . . . . .                    | 604.143          | 1.300.575         | 2,2         | 643.885          | 1.373.837         | 2,1         |
| Ferrara . . . . .                    | 128.193          | 390.939           | 3,0         | 125.061          | 420.315           | 3,4         |
| Ravenna . . . . .                    | 183.349          | 1.714.092         | 9,3         | 196.040          | 1.895.242         | 9,7         |
| Forlì . . . . .                      | 724.149          | 9.817.751         | 13,6        | 782.692          | 10.756.212        | 13,7        |
| <b>EMILIA-ROMAGNA . . . . .</b>      | <b>2.174.826</b> | <b>14.952.712</b> | <b>6,9</b>  | <b>2.311.981</b> | <b>16.215.050</b> | <b>7,0</b>  |
| Pesaro e Urbino . . . . .            | 119.971          | 1.068.701         | 8,9         | 120.351          | 1.102.195         | 9,2         |
| Ancona . . . . .                     | 183.161          | 555.072           | 3,0         | 176.419          | 562.971           | 3,2         |
| Macerata . . . . .                   | 58.176           | 212.893           | 3,7         | 60.867           | 189.477           | 3,1         |
| Ascoli Piceno . . . . .              | 76.287           | 284.853           | 3,7         | 75.372           | 314.880           | 4,2         |
| <b>MARCHE . . . . .</b>              | <b>437.595</b>   | <b>2.121.519</b>  | <b>4,8</b>  | <b>433.009</b>   | <b>2.169.523</b>  | <b>5,0</b>  |

(a) La rilevazione è estesa a tutti gli alberghi, le pensioni e le locande esistenti nel territorio nazionale. Cfr. anche la nota alla Tavola precedente.



Segue Tav. 78 — Movimento dei clienti negli esercizi alberghieri per tipo di esercizio

Anno 1965

Table with 10 columns: PROVINCIE E REGIONI, ALBERGHI (Clienti, Presenze Totale, Per cliente), PENSIONI (Clienti, Presenze Totale, Per cliente), and LOCANDE (Clienti, Presenze Totale, Per cliente). Rows include regions like Toscana, Lazio, Campania, etc., and a total row for ITALIA.

Tav. 79 — Movimento dei clienti negli esercizi alberghieri per categoria di esercizio

Anno 1965

I - ALBERGHI DI LUSO - DI 1<sup>a</sup> E DI 2<sup>a</sup> CATEGORIA

Table with 10 columns: PROVINCIE E REGIONI, ALBERGHI DI LUSO (Clienti, Presenze Totale, Per cliente), ALBERGHI DI 1<sup>a</sup> CATEGORIA (Clienti, Presenze Totale, Per cliente), and ALBERGHI DI 2<sup>a</sup> CATEGORIA (Clienti, Presenze Totale, Per cliente). Rows include regions like Piemonte, Valle d'Aosta, Liguria, etc., and a total row for EMILIA-ROMAGNA and MARCHE.















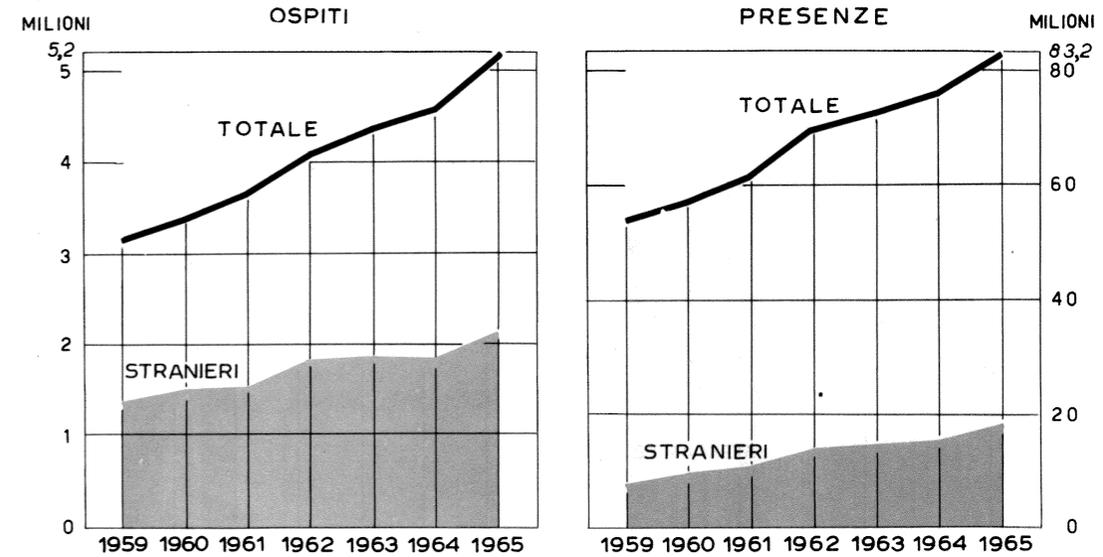
Segue Tav. 83 — Movimento degli ospiti negli esercizi extralberghieri (a)

Anno 1965

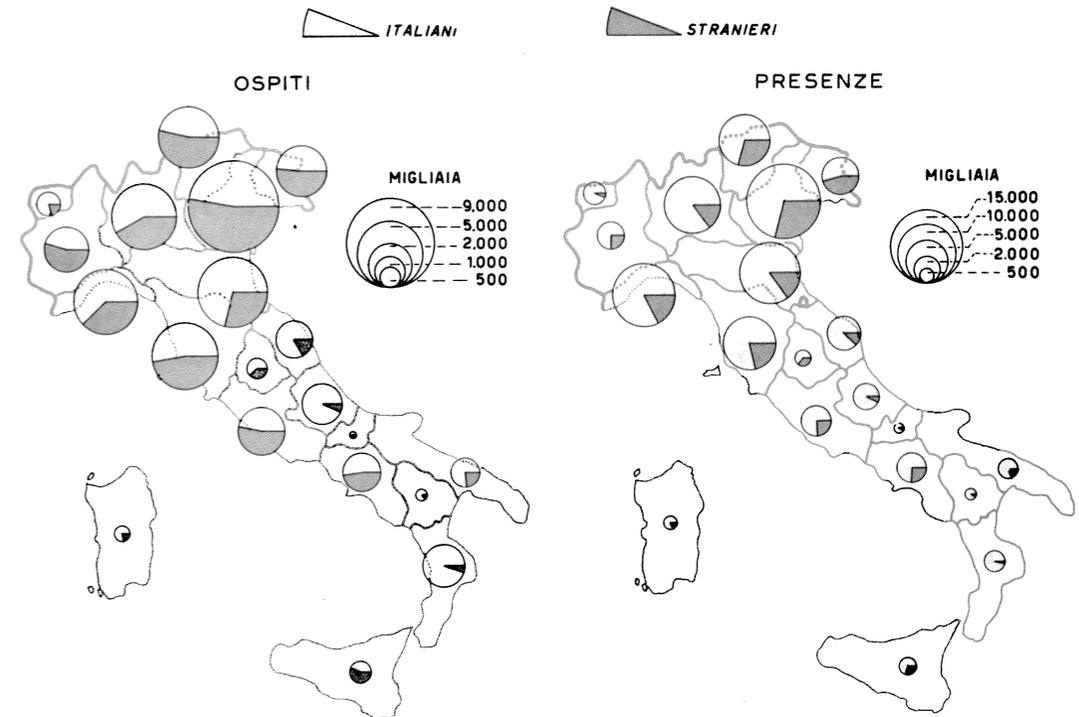
| PROVINCIE<br>E<br>REGIONI | ALBERGHI<br>DELLA GIOVENTÙ |                | CAMPEGGI         |                   | ALLOGGI<br>PRIVATI (b) |                   | ALTRI<br>ESERCIZI (c) |                   | TOTALE           |                   |
|---------------------------|----------------------------|----------------|------------------|-------------------|------------------------|-------------------|-----------------------|-------------------|------------------|-------------------|
|                           | Ospiti                     | Presenze       | Ospiti           | Presenze          | Ospiti                 | Presenze          | Ospiti                | Presenze          | Ospiti           | Presenze          |
| Massa-Carrara             | 4.039                      | 12.942         | 22.973           | 218.135           | 16.753                 | 455.753           | 15.877                | 545.637           | 59.642           | 1.232.467         |
| Lucca                     | 978                        | 1.876          | 11.750           | 112.023           | 84.769                 | 2.639.938         | 5.597                 | 114.096           | 103.094          | 2.867.933         |
| Pistoia                   | —                          | —              | —                | —                 | 11.993                 | 242.001           | 1.619                 | 32.141            | 13.612           | 274.142           |
| Firenze                   | 33.268                     | 78.786         | 79.785           | 170.821           | 6.725                  | 381.073           | 41.328                | 818.184           | 161.106          | 1.448.864         |
| Livorno                   | 1.480                      | 1.992          | 40.865           | 436.699           | 14.082                 | 335.978           | 5.652                 | 108.311           | 62.079           | 882.980           |
| Pisa                      | 6.942                      | 6.942          | 26.694           | 104.383           | 390                    | —                 | 38.271                | 4.326             | 87.006           | 236.602           |
| Arezzo                    | 1.410                      | 1.477          | —                | —                 | —                      | —                 | —                     | 386               | 5.395            | 6.872             |
| Siena                     | —                          | —              | 7.988            | 12.175            | 8.548                  | 112.966           | 3.885                 | 111.444           | 20.421           | 236.585           |
| Grosseto                  | —                          | —              | 21.012           | 226.075           | 10.202                 | 172.696           | 12.326                | 219.026           | 43.540           | 617.797           |
| <b>TOSCANA</b>            | <b>48.117</b>              | <b>104.015</b> | <b>211.067</b>   | <b>1.280.311</b>  | <b>153.462</b>         | <b>4.378.676</b>  | <b>90.996</b>         | <b>2.041.240</b>  | <b>503.642</b>   | <b>7.804.242</b>  |
| Perugia                   | 3.571                      | 8.616          | 2.454            | 5.912             | 10.351                 | 250.236           | 32.120                | 346.445           | 48.496           | 611.209           |
| Terni                     | —                          | —              | 2.053            | 5.431             | 488                    | 14.068            | 80                    | 552               | 2.621            | 20.051            |
| <b>UMBRIA</b>             | <b>3.571</b>               | <b>8.616</b>   | <b>4.507</b>     | <b>11.343</b>     | <b>10.839</b>          | <b>264.304</b>    | <b>32.200</b>         | <b>346.997</b>    | <b>51.117</b>    | <b>631.260</b>    |
| Viterbo                   | —                          | —              | 4.528            | 33.384            | 16                     | 487               | 3.333                 | 40.343            | 7.877            | 74.214            |
| Rieti                     | —                          | —              | —                | —                 | —                      | —                 | 1.202                 | 7.861             | 1.202            | 7.861             |
| Roma                      | 21.537                     | 53.037         | 105.635          | 345.258           | 25.981                 | 790.563           | 3.578                 | 151.313           | 156.731          | 1.340.171         |
| Latina                    | 1.310                      | 2.761          | 20.506           | 134.300           | 62.483                 | 892.613           | 2.612                 | 23.383            | 86.911           | 1.053.057         |
| Frosinone                 | —                          | —              | 1.525            | 2.070             | 2.994                  | 54.865            | 530                   | 8.086             | 5.049            | 65.021            |
| <b>LAZIO</b>              | <b>22.847</b>              | <b>55.798</b>  | <b>132.194</b>   | <b>515.012</b>    | <b>91.474</b>          | <b>1.738.528</b>  | <b>11.255</b>         | <b>230.986</b>    | <b>257.770</b>   | <b>2.540.324</b>  |
| Caserta                   | —                          | —              | 3.808            | 32.543            | —                      | —                 | 129                   | 3.888             | 3.937            | 36.431            |
| Benevento                 | —                          | —              | —                | —                 | —                      | —                 | —                     | —                 | —                | —                 |
| Napoli                    | 17.127                     | 33.722         | 48.445           | 253.184           | 42.303                 | 1.325.152         | 9.272                 | 137.620           | 117.147          | 1.749.678         |
| Avellino                  | —                          | —              | —                | —                 | —                      | —                 | —                     | —                 | —                | —                 |
| Salerno                   | 58                         | 274            | 12.168           | 129.226           | 15.424                 | 294.819           | 13.318                | 282.588           | 40.968           | 706.907           |
| <b>CAMPANIA</b>           | <b>17.185</b>              | <b>33.996</b>  | <b>64.421</b>    | <b>414.953</b>    | <b>57.727</b>          | <b>1.619.971</b>  | <b>22.719</b>         | <b>424.096</b>    | <b>162.052</b>   | <b>2.493.016</b>  |
| L'Aquila                  | 852                        | 4.223          | 328              | 903               | 92.494                 | 373.746           | 10.049                | 124.049           | 103.723          | 502.921           |
| Teramo                    | —                          | —              | 4.405            | 50.719            | 25.697                 | 723.590           | 5.393                 | 153.648           | 35.495           | 927.957           |
| Pescara                   | —                          | —              | 7.377            | 54.947            | 17.891                 | 166.896           | 7.389                 | 107.893           | 32.657           | 329.736           |
| Chieti                    | —                          | —              | 1.741            | 6.099             | 4.394                  | 112.377           | 8.892                 | 112.445           | 15.027           | 230.921           |
| <b>ABRUZZI</b>            | <b>852</b>                 | <b>4.223</b>   | <b>13.851</b>    | <b>112.668</b>    | <b>140.476</b>         | <b>1.376.609</b>  | <b>31.723</b>         | <b>498.035</b>    | <b>186.902</b>   | <b>1.991.535</b>  |
| <b>MOLISE</b>             | <b>—</b>                   | <b>—</b>       | <b>1.034</b>     | <b>3.276</b>      | <b>—</b>               | <b>—</b>          | <b>400</b>            | <b>24.800</b>     | <b>1.434</b>     | <b>28.076</b>     |
| Foggia                    | —                          | —              | 6.757            | 51.876            | 774                    | 18.638            | 1.645                 | 16.823            | 9.176            | 87.337            |
| Bari                      | 2.545                      | 3.515          | 7.762            | 13.201            | —                      | —                 | 10.928                | 49.677            | 21.235           | 66.393            |
| Taranto                   | —                          | —              | 4.988            | 56.109            | 16.689                 | 497.805           | 32.023                | 281.241           | 53.700           | 835.155           |
| Brindisi                  | 1.941                      | 2.229          | 2.335            | 4.390             | 2.625                  | 49.543            | 2.308                 | 35.788            | 9.209            | 91.950            |
| Lecce                     | —                          | —              | 1.756            | 11.315            | 3.061                  | 47.358            | 842                   | 11.528            | 5.659            | 70.201            |
| <b>PUGLIA</b>             | <b>4.486</b>               | <b>5.744</b>   | <b>23.598</b>    | <b>136.891</b>    | <b>23.149</b>          | <b>613.344</b>    | <b>47.746</b>         | <b>395.057</b>    | <b>98.979</b>    | <b>1.151.036</b>  |
| Potenza                   | —                          | —              | 30               | 84                | 193                    | 5.713             | 880                   | 6.713             | 1.103            | 12.510            |
| Matera                    | —                          | —              | 2.458            | 9.906             | 3.921                  | 109.844           | 8.555                 | 247.511           | 14.934           | 367.261           |
| <b>BASILICATA</b>         | <b>—</b>                   | <b>—</b>       | <b>2.488</b>     | <b>9.990</b>      | <b>4.114</b>           | <b>115.557</b>    | <b>9.435</b>          | <b>254.224</b>    | <b>16.037</b>    | <b>379.771</b>    |
| Cosenza                   | —                          | —              | 7.764            | 33.206            | 2.246                  | 20.115            | 125.906               | 480.394           | 135.916          | 533.715           |
| Catanzaro                 | 483                        | 577            | 3.712            | 10.646            | 487                    | 14.476            | 32.235                | 464.005           | 36.917           | 489.704           |
| Reggio di Calabria        | 2.245                      | 3.367          | 4.112            | 8.925             | 3.069                  | 38.138            | 12.832                | 186.661           | 22.258           | 237.091           |
| <b>CALABRIA</b>           | <b>2.728</b>               | <b>3.944</b>   | <b>15.588</b>    | <b>52.777</b>     | <b>5.802</b>           | <b>72.729</b>     | <b>170.973</b>        | <b>1.131.060</b>  | <b>195.091</b>   | <b>1.260.510</b>  |
| Trapani                   | 434                        | 577            | 133              | 511               | 135                    | 5.819             | 390                   | 15.890            | 1.092            | 22.797            |
| Palermo                   | 1.569                      | 3.751          | 4.788            | 13.954            | 1.852                  | 147.916           | 6.840                 | 90.404            | 15.049           | 256.025           |
| Messina                   | 1.346                      | 3.114          | 6.599            | 21.620            | 3.328                  | 39.846            | 3.254                 | 35.282            | 14.527           | 99.862            |
| Agrigento                 | 3.890                      | 6.621          | —                | —                 | 2.249                  | 63.224            | —                     | —                 | 6.139            | 69.845            |
| Caltanissetta             | —                          | —              | —                | —                 | 171                    | 3.720             | —                     | —                 | 171              | 3.720             |
| Enna                      | —                          | —              | —                | —                 | —                      | —                 | —                     | —                 | —                | —                 |
| Catania                   | 2.361                      | 6.807          | 5.778            | 34.790            | 470                    | 58.295            | 7.006                 | 163.879           | 15.615           | 263.771           |
| Ragusa                    | 199                        | 215            | 440              | 788               | —                      | —                 | —                     | —                 | 639              | 1.003             |
| Siracusa                  | 2.132                      | 4.231          | 6.345            | 31.166            | —                      | —                 | —                     | —                 | 8.477            | 35.397            |
| <b>SICILIA</b>            | <b>11.931</b>              | <b>25.316</b>  | <b>24.083</b>    | <b>102.829</b>    | <b>8.205</b>           | <b>318.820</b>    | <b>17.490</b>         | <b>305.455</b>    | <b>61.709</b>    | <b>752.420</b>    |
| Sassari                   | 447                        | 1.386          | 9.187            | 111.751           | —                      | —                 | 4.009                 | 37.223            | 13.643           | 150.360           |
| Nuoro                     | 139                        | 412            | 1.445            | 9.341             | —                      | —                 | —                     | —                 | 1.584            | 9.753             |
| Cagliari                  | 301                        | 1.373          | 2.072            | 12.207            | —                      | —                 | 12.220                | 312.993           | 14.593           | 326.573           |
| <b>SARDEGNA</b>           | <b>887</b>                 | <b>3.171</b>   | <b>12.704</b>    | <b>133.299</b>    | <b>—</b>               | <b>—</b>          | <b>16.229</b>         | <b>350.216</b>    | <b>29.820</b>    | <b>486.686</b>    |
| <b>ITALIA</b>             | <b>222.805</b>             | <b>434.591</b> | <b>1.639.178</b> | <b>10.629.747</b> | <b>1.890.447</b>       | <b>45.652.820</b> | <b>1.405.058</b>      | <b>26.466.491</b> | <b>5.157.483</b> | <b>83.183.649</b> |

(a), (b) e (c) Cfr. le note alla pagina precedente.

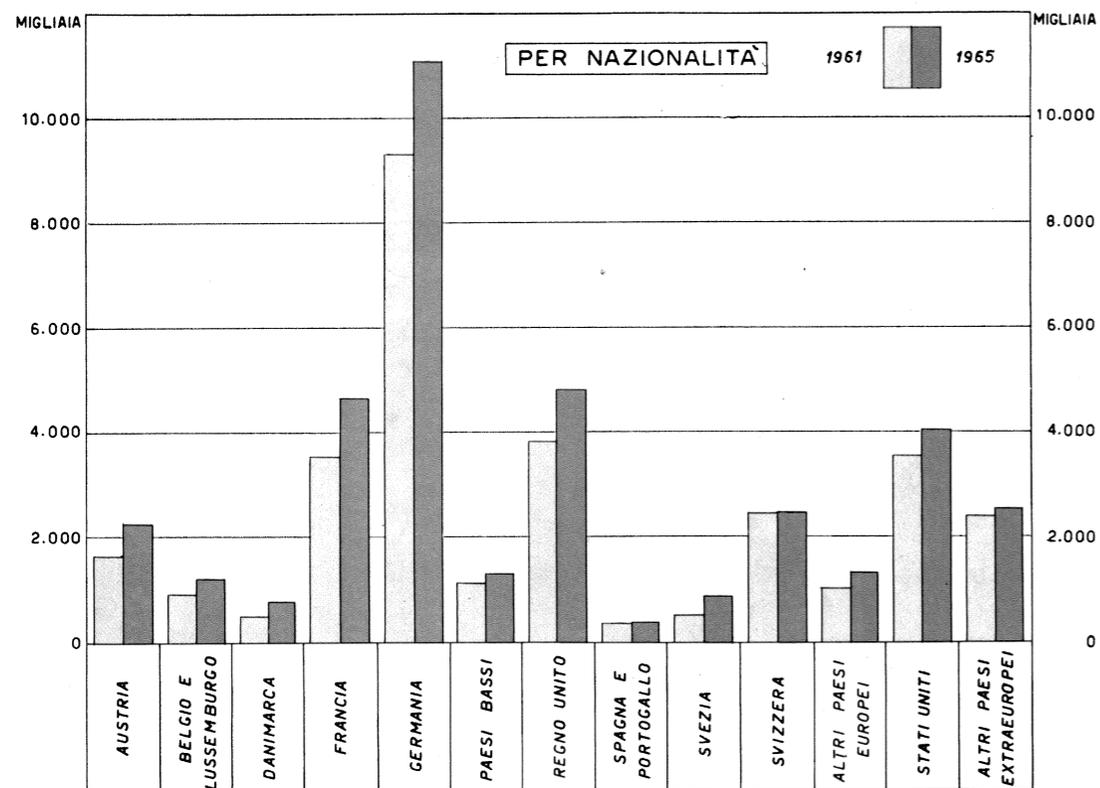
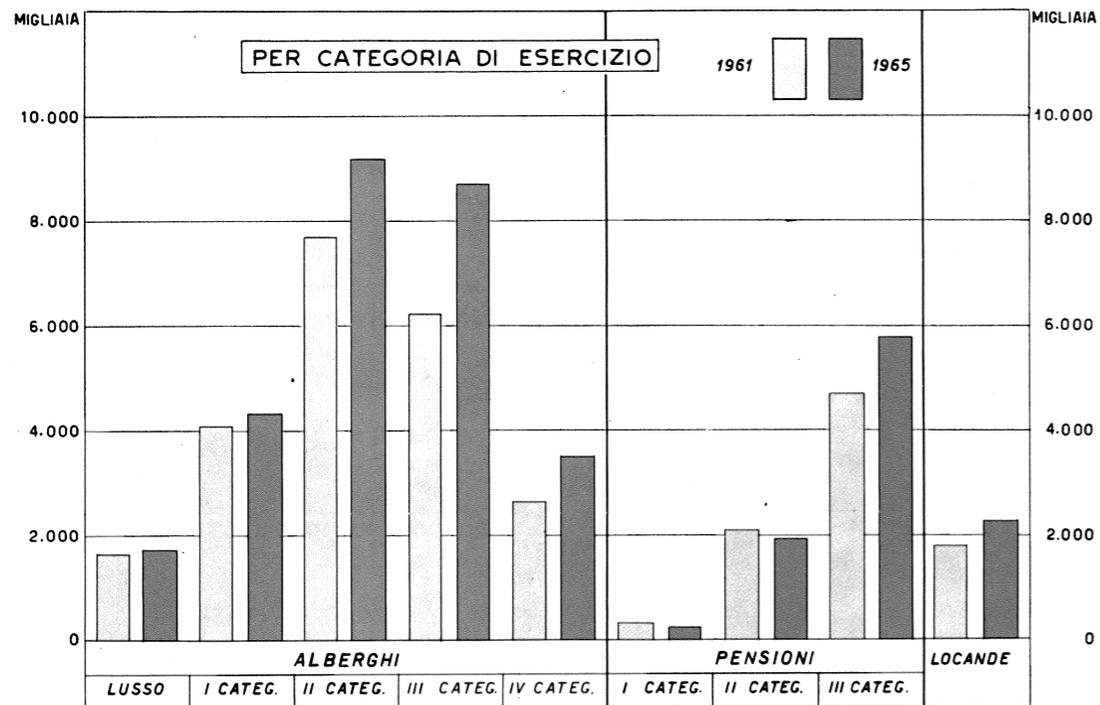
OSPITI E PRESENZE NEGLI ESERCIZI EXTRALBERGHIERI



DISTRIBUZIONE TERRITORIALE 1965



**DISTRIBUZIONE DELLE PRESENZE DEGLI STRANIERI  
NEGLI ESERCIZI ALBERGHIERI**  
Per categoria di esercizio e per nazionalità



PARTE SESTA

TURISMO

















































## CAP. 14 — ALTRI ASPETTI DELL'ATTIVITÀ TURISTICA

TAV. 98 — Bilancia turistica - Entrate e uscite turistiche (a)

Miliardi di lire

| PROVENIENZA<br>DESTINAZIONE<br>MESI | ENTRATE (b)                    |              |              | USCITE (c)   |              |              | BALDO        |              |              |
|-------------------------------------|--------------------------------|--------------|--------------|--------------|--------------|--------------|--------------|--------------|--------------|
|                                     | 1963                           | 1964         | 1965         | 1963         | 1964         | 1965         | 1963         | 1964         | 1965         |
|                                     | PER PROVENIENZA O DESTINAZIONE |              |              |              |              |              |              |              |              |
| Paesi dell'OCDE . . . . .           | 487,4                          | 595,3        | 751,3        | 88,3         | 124,2        | 131,2        | 399,1        | 471,1        | 620,1        |
| Paesi europei OCDE . . . . .        | 346,5                          | 447,4        | 566,2        | 84,5         | 117,4        | 122,3        | 262,0        | 330,0        | 443,9        |
| Stati Uniti d'America . . . . .     | 126,9                          | 140,3        | 177,1        | 3,5          | 6,1          | 7,8          | 123,4        | 134,2        | 169,3        |
| Canada . . . . .                    | 14,0                           | 7,6          | 8,0          | 0,3          | 0,7          | 1,1          | 13,7         | 6,9          | 6,9          |
| Altri Paesi . . . . .               | 94,9                           | 51,8         | 53,8         | 26,0         | 6,2          | 10,4         | 68,9         | 45,6         | 43,4         |
| <b>TOTALE . . . . .</b>             | <b>582,3</b>                   | <b>647,1</b> | <b>805,1</b> | <b>114,3</b> | <b>130,4</b> | <b>141,6</b> | <b>468,0</b> | <b>516,7</b> | <b>663,5</b> |
| PER MESE                            |                                |              |              |              |              |              |              |              |              |
| Gennaio . . . . .                   | 27,3                           | 28,3         | 30,9         | 5,2          | 7,7          | 7,1          | 22,1         | 20,6         | 23,8         |
| Febbraio . . . . .                  | 21,7                           | 23,0         | 27,5         | 4,9          | 7,9          | 7,0          | 16,8         | 15,1         | 20,5         |
| Marzo . . . . .                     | 27,1                           | 28,6         | 35,8         | 5,3          | 8,4          | 8,5          | 21,8         | 20,2         | 27,3         |
| Aprile . . . . .                    | 41,4                           | 40,1         | 50,3         | 7,8          | 9,8          | 10,0         | 33,6         | 30,3         | 40,3         |
| Maggio . . . . .                    | 48,8                           | 44,9         | 56,8         | 9,1          | 9,3          | 10,9         | 39,7         | 35,6         | 45,9         |
| Giugno . . . . .                    | 54,5                           | 62,4         | 79,6         | 8,7          | 13,6         | 12,3         | 45,8         | 48,8         | 67,3         |
| Luglio . . . . .                    | 80,3                           | 83,5         | 130,7        | 15,6         | 18,5         | 17,8         | 64,7         | 65,0         | 112,9        |
| Agosto . . . . .                    | 92,0                           | 101,5        | 131,5        | 14,6         | 16,1         | 17,5         | 77,4         | 85,4         | 114,0        |
| Settembre . . . . .                 | 74,9                           | 83,5         | 96,8         | 13,3         | 13,9         | 17,1         | 61,6         | 69,6         | 79,7         |
| Ottobre . . . . .                   | 52,0                           | 58,4         | 64,4         | 13,2         | 10,0         | 12,5         | 38,8         | 48,4         | 51,9         |
| Novembre . . . . .                  | 30,4                           | 37,3         | 46,7         | 8,7          | 7,6          | 10,5         | 21,7         | 29,7         | 36,2         |
| Dicembre . . . . .                  | 31,9                           | 55,6         | 54,1         | 7,9          | 7,6          | 10,4         | 24,0         | 48,0         | 43,7         |
| <b>TOTALE . . . . .</b>             | <b>582,3</b>                   | <b>647,1</b> | <b>805,1</b> | <b>114,3</b> | <b>130,4</b> | <b>141,6</b> | <b>468,0</b> | <b>516,7</b> | <b>663,5</b> |

(a) Dati forniti dalla Banca d'Italia - Servizi Studi economia internazionale e bilancia dei pagamenti. — (b) Comprese le utilizzazioni « per turismo » dei Conti esteri in lire ordinarie esistenti in Italia. — (c) Comprese le lire cambiate all'estero dagli italiani e reintrodotte in Italia.

TAV. 99 — Imposta di soggiorno (a)

Migliaia di lire

| PROVINCIE<br>E<br>REGIONI              | PROVENTO       |                | ENTI BENEFICIARI - ANNO 1965                  |                |                                |  |                                       |                        |
|--|----------------|----------------|---|----------------|--------------------------------|--|---------------------------------------|------------------------|
|  | 1964           | 1965           | Stazioni<br>cura, sog-<br>giorno e<br>turismo | Comuni         | Enti<br>provinciali<br>turismo | Sezione<br>credito<br>alberghiero<br>(b) | Opera naz.<br>maternità e<br>infanzia | Aggi di<br>riscossione |
|  |                |                |   |                |                                |  |                                       |                        |
| Torino . . . . .                       | 106.580        | 99.362         | 11.719  | 33.116         | 14.711                         | 21.335                                   | 11.029                                | 7.452                  |
| Vercelli . . . . .                     | 3.393          | 3.400          | 258   | 1.223          | 521                            | 766                                      | 377                                   | 255                    |
| Novara . . . . .                       | 45.760         | 45.120         | 20.211  | 5.732          | 4.819                          | 5.966                                    | 5.008                                 | 3.384                  |
| Cuneo . . . . .                        | 12.644         | 11.046         | 4.187   | 1.879          | 1.275                          | 1.651                                    | 1.226                                 | 828                    |
| Asti . . . . .                         | 236            | 197            | —   | 80             | 32                             | 48                                       | 22                                    | 15                     |
| Alessandria . . . . .                  | 7.330          | 7.737          | 5.038   | —              | 630                            | 630                                      | 859                                   | 580                    |
| <b>PIEMONTE . . . . .</b>              | <b>175.943</b> | <b>166.862</b> | <b>41.413</b>                                 | <b>42.030</b>  | <b>21.988</b>                  | <b>30.396</b>                            | <b>18.521</b>                         | <b>12.514</b>          |
| <b>VALLE D'AOSTA . . . . .</b>         | <b>48.036</b>  | <b>54.744</b>  | <b>31.801</b>                                 | <b>2.405</b>   | <b>4.937</b>                   | <b>5.418</b>                             | <b>6.077</b>                          | <b>4.106</b>           |
| Imperia . . . . .                      | 134.483        | 118.743        | 77.325  | —              | 9.666                          | 9.666                                    | 13.180                                | 8.906                  |
| Savona . . . . .                       | 225.734        | 245.205        | 151.347                                       | 5.206          | 21.001                         | 22.042                                   | 27.218                                | 18.391                 |
| Genova . . . . .                       | 193.782        | 179.008        | 74.886  | 26.053         | 19.782                         | 24.991                                   | 19.870                                | 13.426                 |
| La Spezia . . . . .                    | 29.502         | 28.633         | 8.422   | 6.390          | 3.609                          | 4.887                                    | 3.178                                 | 2.147                  |
| <b>LIGURIA . . . . .</b>               | <b>583.501</b> | <b>571.589</b> | <b>311.980</b>                                | <b>37.649</b>  | <b>54.058</b>                  | <b>61.586</b>                            | <b>63.446</b>                         | <b>42.870</b>          |
| Varese . . . . .                       | 10.980         | 10.005         | 3.988   | 1.580          | 1.130                          | 1.446                                    | 1.111                                 | 750                    |
| Como . . . . .                         | 51.067         | 50.699         | 28.219  | 2.998          | 4.726                          | 5.326                                    | 5.628                                 | 3.802                  |
| Sondrio . . . . .                      | 33.533         | 26.826         | 13.475  | 2.496          | 2.683                          | 3.182                                    | 2.978                                 | 2.012                  |
| Milano . . . . .                       | 244.202        | 228.864        | —   | 93.147         | 37.259                         | 55.888                                   | 25.404                                | 17.166                 |
| Bergamo . . . . .                      | 32.071         | 34.217         | 9.599   | 7.927          | 4.371                          | 5.956                                    | 3.798                                 | 2.566                  |
| Brescia . . . . .                      | 86.920         | 86.502         | 41.567  | 9.227          | 8.887                          | 10.732                                   | 9.602                                 | 6.487                  |
| Pavia . . . . .                        | 4.919          | 5.848          | 2.337   | 919            | 660                            | 844                                      | 649                                   | 439                    |
| Cremona . . . . .                      | —              | —              | —   | —              | —                              | —  | —                                     | —                      |
| Mantova . . . . .                      | 3.161          | 3.175          | —   | 1.292          | 517                            | 775                                      | 353                                   | 238                    |
| <b>LOMBARDIA . . . . .</b>             | <b>466.853</b> | <b>446.136</b> | <b>99.185</b>                                 | <b>119.586</b> | <b>60.233</b>                  | <b>84.149</b>                            | <b>49.523</b>                         | <b>33.460</b>          |
| Bolzano-Bozen . . . . .                | 192.055        | 185.524        | 89.570  | 19.527         | 19.007                         | 22.913                                   | 20.593                                | 13.914                 |
| Trento . . . . .                       | 113.045        | 121.193        | 73.613  | 3.318          | 10.529                         | 11.192                                   | 13.452                                | 9.089                  |
| <b>TRENTINO-ALTO ADIGE . . . . .</b>   | <b>305.100</b> | <b>306.717</b> | <b>163.183</b>                                | <b>22.845</b>  | <b>29.536</b>                  | <b>34.105</b>                            | <b>34.045</b>                         | <b>23.003</b>          |
| Verona . . . . .                       | 57.384         | 66.107         | 24.480  | 11.606         | 7.702                          | 10.023                                   | 7.338                                 | 4.958                  |
| Vicenza . . . . .                      | 19.846         | 18.564         | 5.908   | 3.863          | 2.284                          | 3.056                                    | 2.061                                 | 1.392                  |
| Belluno . . . . .                      | 98.661         | 92.604         | 54.429  | 3.672          | 8.272                          | 9.007                                    | 10.279                                | 6.945                  |
| Treviso . . . . .                      | 2.414          | 1.900          | 323   | 571            | 269                            | 383                                      | 211                                   | 143                    |
| Venezia . . . . .                      | 361.350        | 393.476        | 256.232                                       | —              | 32.029                         | 32.029                                   | 43.676                                | 29.510                 |
| Padova . . . . .                       | 95.751         | 103.348        | 53.778  | 8.451          | 10.103                         | 11.792                                   | 11.472                                | 7.752                  |
| Rovigo . . . . .                       | —              | —              | —   | —              | —                              | —  | —                                     | —                      |
| <b>VENETO . . . . .</b>                | <b>635.406</b> | <b>675.999</b> | <b>395.150</b>                                | <b>28.163</b>  | <b>60.659</b>                  | <b>66.290</b>                            | <b>75.037</b>                         | <b>50.700</b>          |
| Udine . . . . .                        | 75.571         | 90.010         | 56.842  | 1.108          | 7.548                          | 7.770                                    | 9.991                                 | 6.751                  |
| Gorizia . . . . .                      | 23.209         | 23.476         | 14.597  | 431            | 1.997                          | 2.084                                    | 2.606                                 | 1.761                  |
| Trieste . . . . .                      | 34.238         | 34.854         | 22.413  | 177            | 2.873                          | 2.908                                    | 3.869                                 | 2.614                  |
| <b>FRIULI-VENEZIA GIULIA . . . . .</b> | <b>133.018</b> | <b>148.340</b> | <b>93.852</b>                                 | <b>1.716</b>   | <b>12.418</b>                  | <b>12.762</b>                            | <b>16.466</b>                         | <b>11.126</b>          |
| Piacenza . . . . .                     | 504            | 431            | 281   | —              | 35                             | 35                                       | 48                                    | 32                     |
| Parma . . . . .                        | 42.275         | 41.727         | 24.417  | 1.722          | 3.741                          | 4.086                                    | 4.632                                 | 3.129                  |
| Reggio nell'Emilia . . . . .           | 4.950          | 4.818          | —   | 1.961          | 784                            | 1.177                                    | 535                                   | 361                    |
| Modena . . . . .                       | 8.553          | 8.336          | 1.729   | 2.312          | 1.141                          | 1.604                                    | 925                                   | 625                    |
| Bologna . . . . .                      | 69.456         | 63.400         | 5.070   | 22.634         | 9.688                          | 14.215                                   | 7.037                                 | 4.756                  |
| Ferrara . . . . .                      | 13.728         | 17.078         | —   | 6.951          | 2.780                          | 4.170                                    | 1.896                                 | 1.281                  |
| Ravenna . . . . .                      | 112.881        | 124.798        | 80.824  | 277            | 10.214                         | 10.270                                   | 13.853                                | 9.360                  |
| Forlì . . . . .                        | 429.200        | 468.947        | 301.360                                       | 2.511          | 38.675                         | 39.177                                   | 52.053                                | 35.171                 |
| <b>EMILIA-ROMAGNA . . . . .</b>        | <b>681.547</b> | <b>729.535</b> | <b>413.681</b>                                | <b>38.368</b>  | <b>67.058</b>                  | <b>74.734</b>                            | <b>80.979</b>                         | <b>54.715</b>          |
| Pesaro e Urbino . . . . .              | 51.738         | 56.939         | 36.632  | 279            | 4.691                          | 4.746                                    | 6.320                                 | 4.271                  |
| Ancona . . . . .                       | 36.866         | 36.381         | 23.691  | —              | 2.962                          | 2.961                                    | 4.038                                 | 2.729                  |
| Macerata . . . . .                     | 9.620          | 10.292         | 5.373   | 831            | 1.004                          | 1.170                                    | 1.142                                 | 772                    |
| Ascoli Piceno . . . . .                | 24.093         | 29.828         | 19.075  | 218            | 2.472                          | 2.515                                    | 3.311                                 | 2.237                  |
| <b>MARCHE . . . . .</b>                | <b>122.317</b> | <b>133.440</b> | <b>84.771</b>                                 | <b>1.328</b>   | <b>11.129</b>                  | <b>11.392</b>                            | <b>14.811</b>                         | <b>10.009</b>          |

(a) Dati forniti dalla Banca nazionale del lavoro. L'imposta giornaliera è applicata secondo la Legge 4 marzo 1958 n. 174: alberghi lusso L. 200; alberghi 1ª L. 120; alberghi 2ª e pensioni 1ª L. 80; alberghi 3ª e pensioni 2ª L. 50; alberghi 4ª e pensioni 3ª L. 20; locande L. 10. Quote forfetarie sono stabilite per gli alloggi privati e per gli altri esercizi extralberghieri.

(b) Per le Regioni con statuto speciale i dati corrispondono alle quote di competenza delle Regioni stesse.



TAV. 101 — Traffico turistico interno delle Ferrovie dello Stato (a)

## I — PER TIPO DI VIAGGIO

| SPECIE DEL TRAFFICO<br>E<br>ANNI                | TRENI<br>EFFETTUATI<br>(b) | VIAGGIATORI | INTROITI - Migliaia di lire |                            |         |
|---|----------------------------|-------------|-----------------------------|----------------------------|---------|
|   |                            |             | delle<br>Ferrovie<br>Stato  | di altri<br>servizi<br>(c) | Totale  |
| VIAGGI AD INIZIATIVA DELLE FERROVIE DELLO STATO |                            |             |                             |                            |         |
| TRENI TURISTICI                                 |                            |             |                             |                            |         |
| 1963 . . . . .                                  | 37                         | 12.948      | 36.383                      | 72.146                     | 108.529 |
| 1964 . . . . .                                  | 22                         | 9.489       | 25.897                      | 58.665                     | 84.562  |
| 1965 . . . . .                                  | 27                         | 9.885       | 27.766                      | 46.300                     | 74.066  |
| TRENI DELLA NEVE                                |                            |             |                             |                            |         |
| 1963 . . . . .                                  | 76                         | 20.095      | 18.514                      | 2.223                      | 20.737  |
| 1964 . . . . .                                  | 57                         | 18.050      | 16.482                      | 3.220                      | 19.702  |
| 1965 . . . . .                                  | 70                         | 22.238      | 20.373                      | 4.156                      | 24.529  |
| FIERE MOSTRE E CONGRESSI                        |                            |             |                             |                            |         |
| 1963 . . . . .                                  | —                          | 86.596      | 617.749                     | —                          | 617.749 |
| 1964 . . . . .                                  | —                          | 61.198      | 451.175                     | —                          | 451.175 |
| 1965 . . . . .                                  | —                          | 51.551      | 375.789                     | —                          | 375.789 |
| MANIFESTAZIONI PATRIOTICHE, RELIGIOSE E VARIE   |                            |             |                             |                            |         |
| 1963 . . . . .                                  | —                          | 90.828      | 470.809                     | —                          | 470.809 |
| 1964 . . . . .                                  | —                          | 55.524      | 287.144                     | —                          | 287.144 |
| 1965 . . . . .                                  | —                          | 37.148      | 228.927                     | —                          | 228.927 |

## VIAGGI A RICHIESTA DI AGENZIE DI VIAGGIO ESTERE

|                |   |         |           |   |           |
|----------------|---|---------|-----------|---|-----------|
| 1963 . . . . . | — | 325.431 | 1.258.044 | — | 1.258.044 |
| 1964 . . . . . | — | 250.511 | 1.042.126 | — | 1.042.126 |
| 1965 . . . . . | — | 260.247 | 1.027.449 | — | 1.027.449 |

## II — TRENI TURISTICI E DELLA NEVE PER MESE

| MESI                | 1964      |               |                              |                     | 1965      |               |                              |                     |
|---------------------|-----------|---------------|------------------------------|---------------------|-----------|---------------|------------------------------|---------------------|
|                     | Treni     | Viaggiatori   | Introiti<br>Migliaia di lire |                     | Treni     | Viaggiatori   | Introiti<br>Migliaia di lire |                     |
|                     |           |               | delle FF.SS.                 | di altri<br>servizi |           |               | delle FF.SS.                 | di altri<br>servizi |
| TRENI TURISTICI     |           |               |                              |                     |           |               |                              |                     |
| Gennaio . . . . .   | —         | —             | —                            | —                   | —         | —             | —                            | —                   |
| Febbraio . . . . .  | 1         | 755           | 755                          | —                   | —         | —             | —                            | —                   |
| Marzo . . . . .     | 1         | 554           | 1.108                        | —                   | —         | —             | —                            | —                   |
| Aprile . . . . .    | 1         | 208           | 1.192                        | 15.702              | 1         | 510           | 1.099                        | —                   |
| Maggio . . . . .    | 6         | 2.504         | 5.702                        | 13.707              | 10        | 3.764         | 9.029                        | 6.983               |
| Giugno . . . . .    | 5         | 1.837         | 5.130                        | 9.063               | 5         | 971           | 2.443                        | 11.003              |
| Luglio . . . . .    | —         | —             | —                            | —                   | —         | —             | —                            | —                   |
| Agosto . . . . .    | —         | —             | —                            | —                   | —         | —             | —                            | —                   |
| Settembre . . . . . | 6         | 3.035         | 7.137                        | 13.879              | 6         | 2.600         | 8.524                        | 21.894              |
| Ottobre . . . . .   | 2         | 596           | 4.873                        | 6.314               | 4         | 1.880         | 5.381                        | 1.949               |
| Novembre . . . . .  | —         | —             | —                            | —                   | —         | —             | —                            | —                   |
| Dicembre . . . . .  | —         | —             | —                            | —                   | 1         | 160           | 1.290                        | 4.471               |
| <b>TOTALE</b>       | <b>22</b> | <b>9.489</b>  | <b>25.897</b>                | <b>58.665</b>       | <b>27</b> | <b>9.885</b>  | <b>27.766</b>                | <b>46.300</b>       |
| TRENI DELLA NEVE    |           |               |                              |                     |           |               |                              |                     |
| Gennaio . . . . .   | 15        | 5.854         | 5.106                        | 861                 | 23        | 8.158         | 8.366                        | 1.790               |
| Febbraio . . . . .  | 20        | 6.267         | 5.965                        | 1.366               | 23        | 6.955         | 7.019                        | 1.642               |
| Marzo . . . . .     | 18        | 4.869         | 4.363                        | 936                 | 18        | 3.954         | 3.723                        | 656                 |
| Aprile . . . . .    | 1         | 106           | 153                          | 8                   | —         | —             | —                            | —                   |
| Dicembre . . . . .  | 3         | 954           | 895                          | 49                  | 6         | 3.171         | 1.265                        | 68                  |
| <b>TOTALE</b>       | <b>57</b> | <b>18.050</b> | <b>16.482</b>                | <b>3.220</b>        | <b>70</b> | <b>22.238</b> | <b>20.373</b>                | <b>4.156</b>        |

(a) Dati forniti dal Ministero dei Trasporti. - (b) Ove manca il dato il viaggio è stato effettuato con vetture agganciate a treni

TAV. 102 — Movimento autoveicoli e viaggiatori trasportati dalle navi traghetto delle Ferrovie dello Stato (a)

| ANNI                  | MESSINA - VILLA SAN GIOVANNI |               |                  | MESSINA - REGGIO CALABRIA |               |                  | TOTALE         |                |                  |
|-----------------------|------------------------------|---------------|------------------|---------------------------|---------------|------------------|----------------|----------------|------------------|
|                       | Autovetture                  | Autocarri     | Viaggiatori      | Autovetture               | Autocarri     | Viaggiatori      | Autovetture    | Autocarri      | Viaggiatori      |
| <b>1963</b> . . . . . | <b>240.707</b>               | <b>55.317</b> | <b>6.543.790</b> | <b>17.127</b>             | <b>39.305</b> | <b>1.052.559</b> | <b>257.834</b> | <b>94.622</b>  | <b>7.596.349</b> |
| 1° semestre . . . . . | 84.586                       | 29.362        | 2.975.016        | 5.504                     | 18.622        | 493.094          | 90.090         | 47.984         | 3.468.110        |
| 2° » . . . . .        | 156.121                      | 25.955        | 3.568.774        | 11.623                    | 20.683        | 559.465          | 167.744        | 46.638         | 4.128.239        |
| <b>1964</b> . . . . . | <b>291.771</b>               | <b>71.792</b> | <b>6.727.904</b> | <b>18.818</b>             | <b>56.694</b> | <b>1.086.662</b> | <b>310.589</b> | <b>128.486</b> | <b>7.814.566</b> |
| 1° semestre . . . . . | 106.765                      | 39.126        | 3.097.156        | 6.252                     | 29.201        | 509.455          | 113.017        | 68.327         | 3.606.611        |
| 2° » . . . . .        | 185.006                      | 32.666        | 3.630.748        | 12.566                    | 27.493        | 577.207          | 197.572        | 60.159         | 4.207.955        |
| <b>1965</b> . . . . . | <b>320.441</b>               | <b>42.521</b> | <b>7.154.518</b> | <b>19.026</b>             | <b>71.467</b> | <b>666.275</b>   | <b>339.467</b> | <b>113.988</b> | <b>7.820.793</b> |
| 1° semestre . . . . . | 122.237                      | 19.894        | 3.196.516        | 3.951                     | 48.910        | 340.756          | 126.188        | 68.804         | 3.537.272        |
| 2° » . . . . .        | 198.204                      | 22.627        | 3.958.002        | 15.075                    | 22.557        | 325.519          | 213.279        | 45.184         | 4.283.521        |

(a) Dati forniti dal Ministero dei trasporti - Azienda autonoma delle FF. SS. I dati comprendono il movimento nei due sensi e per i viaggiatori anche quelli trasportati sulle carrozze ferroviarie.

TAV. 103 — Traffico medio giornaliero dei veicoli a motore registrato al posto di frontiera di Ponte San Luigi (a)

Numero di veicoli per trasporto viaggiatori

| VEICOLI                          | I TRIMESTRE |              | II TRIMESTRE |              | III TRIMESTRE |              | IV TRIMESTRE |              | MEDIA ANNUA |              |              |
|----------------------------------|-------------|--------------|--------------|--------------|---------------|--------------|--------------|--------------|-------------|--------------|--------------|
|                                  | Nazionali   | Esteri       | Nazionali    | Esteri       | Nazionali     | Esteri       | Nazionali    | Esteri       | Nazionali   | Esteri       | Totale       |
| ANNO 1964                        |             |              |              |              |               |              |              |              |             |              |              |
| In entrata                       |             |              |              |              |               |              |              |              |             |              |              |
| Motociclette . . . . .           | 50          | 42           | 78           | 55           | 93            | 111          | 83           | 61           | 76          | 67           | 143          |
| Autovetture . . . . .            | 279         | 1.597        | 450          | 2.531        | 745           | 3.570        | 393          | 1.936        | 466         | 2.408        | 2.874        |
| Autobus - 2 assi . . . . .       | 13          | 17           | 25           | 25           | 43            | 64           | 29           | 39           | 27          | 36           | 63           |
| Autobus - 3 o più assi . . . . . | —           | 3            | —            | 1            | 1             | 17           | —            | 3            | —           | 6            | 6            |
| <b>TOTALE</b> . . . . .          | <b>342</b>  | <b>1.659</b> | <b>553</b>   | <b>2.612</b> | <b>882</b>    | <b>3.762</b> | <b>505</b>   | <b>2.039</b> | <b>569</b>  | <b>2.517</b> | <b>3.086</b> |
| In uscita                        |             |              |              |              |               |              |              |              |             |              |              |
| Motociclette . . . . .           | 57          | 31           | 95           | 35           | 110           | 91           | 69           | 52           | 82          | 52           | 134          |
| Autovetture . . . . .            | 332         | 1.477        | 418          | 2.117        | 671           | 3.144        | 508          | 1.756        | 482         | 2.123        | 2.605        |
| Autobus - 2 assi . . . . .       | 15          | 14           | 32           | 31           | 49            | 69           | 34           | 36           | 32          | 37           | 69           |
| Autobus - 3 o più assi . . . . . | —           | 2            | —            | 1            | —             | 10           | 1            | 4            | —           | 4            | 4            |
| <b>TOTALE</b> . . . . .          | <b>404</b>  | <b>1.524</b> | <b>545</b>   | <b>2.184</b> | <b>830</b>    | <b>3.314</b> | <b>612</b>   | <b>1.848</b> | <b>596</b>  | <b>2.216</b> | <b>2.812</b> |
| ANNO 1965                        |             |              |              |              |               |              |              |              |             |              |              |
| In entrata                       |             |              |              |              |               |              |              |              |             |              |              |
| Motociclette . . . . .           | 94          | 66           | 120          | 111          | 95            | 63           | 44           | 13           | 88          | 63           | 151          |
| Autovetture . . . . .            | 400         | 1.936        | 852          | 2.796        | 758           | 4.581        | 579          | 2.012        | 647         | 2.831        | 3.478        |
| Autobus - 2 assi . . . . .       | 37          | 61           | 28           | 35           | 37            | 56           | 11           | 16           | 28          | 42           | 70           |
| Autobus - 3 o più assi . . . . . | —           | 7            | —            | 7            | —             | 3            | —            | —            | —           | 4            | 4            |
| <b>TOTALE</b> . . . . .          | <b>531</b>  | <b>2.070</b> | <b>1.000</b> | <b>2.949</b> | <b>890</b>    | <b>4.703</b> | <b>634</b>   | <b>2.041</b> | <b>763</b>  | <b>2.940</b> | <b>3.703</b> |
| In uscita                        |             |              |              |              |               |              |              |              |             |              |              |
| Motociclette . . . . .           | 60          | 56           | 107          | 85           | 88            | 53           | 47           | 11           | 75          | 51           | 126          |
| Autovetture . . . . .            | 382         | 1.618        | 838          | 2.350        | 912           | 4.062        | 376          | 2.202        | 627         | 2.558        | 3.185        |
| Autobus - 2 assi . . . . .       | 35          | 51           | 32           | 35           | 28            | 38           | 11           | 15           | 26          | 34           | 60           |
| Autobus - 3 o più assi . . . . . | —           | 4            | 1            | 10           | —             | 2            | —            | —            | —           | 4            | 4            |
| <b>TOTALE</b> . . . . .          | <b>477</b>  | <b>1.729</b> | <b>978</b>   | <b>2.480</b> | <b>1.028</b>  | <b>4.155</b> | <b>434</b>   | <b>2.228</b> | <b>728</b>  | <b>2.647</b> | <b>3.375</b> |

(a) Dati rilevati dall'E.A.M. mediante impiego di contatori automatici nei due sensi di marcia. La ripartizione per nazionalità e tipo del veicolo è fatta per sondaggio.

Tav. 104 — Servizi di navigazione sui laghi e sulle lagune (a)

Viaggiatori in migliaia - Prodotto in migliaia di lire

| LOCALITÀ                        | 1964      |               |                   | 1965      |               |                   |
|---------------------------------|-----------|---------------|-------------------|-----------|---------------|-------------------|
|                                 | Linee     | Viaggiatori   | Prodotto traffico | Linee     | Viaggiatori   | Prodotto traffico |
| Lago Maggiore . . . . .         | 2         | 2.650         | 800.479           | 2         | 2.765         | 847.587           |
| — di Como . . . . .             | 2         | 1.593         | 375.011           | 2         | 1.491         | 367.516           |
| — di Lugano (b) . . . . .       | 2         | 209           | 22.410            | 3         | 214           | 24.665            |
| — di Iseo . . . . .             | 1         | 167           | 16.456            | 1         | 141           | 15.678            |
| — di Garda . . . . .            | 3         | 517           | 197.247           | 3         | 561           | 208.616           |
| Laguna di Venezia (c) . . . . . | 20        | 74.185        | 3.160.328         | 19        | 70.883        | 3.657.100         |
| <b>TOTALE . . . . .</b>         | <b>30</b> | <b>79.321</b> | <b>4.571.931</b>  | <b>30</b> | <b>76.055</b> | <b>5.121.162</b>  |

(a) Dati forniti dal Ministero dei Trasporti. — (b) Per il solo territorio italiano. — (c) Compresa 11 linee urbane.

Tav. 105 — Linee funicolari funivie e seggiovie (a)

Viaggiatori in migliaia - Prodotto in migliaia di lire

| ANNI<br>—<br>PROVINCIE | FUNICOLARI |                 |                       | FUNIVIE |                 |                       | SEGGIOVIE |                 |                       |
|------------------------|------------|-----------------|-----------------------|---------|-----------------|-----------------------|-----------|-----------------|-----------------------|
|                        | N          | Viaggiatori (b) | Prodotto traffico (c) | N       | Viaggiatori (b) | Prodotto traffico (c) | N         | Viaggiatori (b) | Prodotto traffico (c) |
| 1963 . . . . .         | 20         | 21.219          | 751.516               | 67      | 6.783           | 1.812.251             | 166       | 6.631           | 1.426.339             |
| 1964 . . . . .         | 20         | 19.677          | 777.272               | 79      | 7.649           | 2.337.821             | 183       | 7.421           | 1.650.340             |
| 1965 . . . . .         | 19         | 18.884          | 765.900               | 82      | 7.876           | 2.469.826             | 190       | 7.971           | 1.929.846             |

## 1965 PER PROVINCIA

|                              |           |               |                |           |              |                  |            |              |                  |
|------------------------------|-----------|---------------|----------------|-----------|--------------|------------------|------------|--------------|------------------|
| Torino . . . . .             | —         | —             | —              | 4         | 327          | 96.600           | 24         | 1.103        | 258.858          |
| Vercelli . . . . .           | 1         | 360           | 9.923          | 3         | 385          | 82.900           | 6          | 257          | 75.241           |
| Novara . . . . .             | —         | —             | —              | 6         | 266          | 158.961          | 4          | 134          | 44.968           |
| Cuneo . . . . .              | 1         | 1.034         | 23.023         | —         | —            | —                | 6          | 435          | 169.030          |
| Alessandria . . . . .        | —         | —             | —              | —         | —            | —                | 1          | 17           | 3.780            |
| Valle d'Aosta . . . . .      | 1         | 36            | 1.522          | 11        | 1.262        | 647.798          | 13         | 770          | 151.837          |
| Imperia . . . . .            | —         | —             | —              | 1         | 54           | 22.214           | 2          | 89           | 30.354           |
| Genova . . . . .             | 1         | 1.400         | 23.000         | 1         | 116          | 22.113           | —          | —            | —                |
| Como . . . . .               | 2         | 1.037         | 94.176         | 2         | 291          | 92.672           | 1          | 67           | 8.535            |
| Sondrio . . . . .            | —         | —             | —              | 4         | 420          | 174.291          | 11         | 313          | 70.693           |
| Bergamo . . . . .            | 3         | 881           | 38.300         | 4         | 205          | 45.254           | 9          | 241          | 66.587           |
| Brescia . . . . .            | —         | —             | —              | 2         | 184          | 66.614           | 2          | 118          | 25.263           |
| Bolzano - Bozen . . . . .    | 1         | 44            | 6.496          | 20        | 1.997        | 438.296          | 31         | 1.413        | 279.820          |
| Trento . . . . .             | —         | —             | —              | 9         | 943          | 271.069          | 29         | 1.100        | 330.947          |
| Vicenza . . . . .            | —         | —             | —              | —         | —            | —                | 3          | 109          | 18.323           |
| Belluno . . . . .            | —         | —             | —              | 4         | 521          | 111.194          | 18         | 582          | 131.844          |
| Udine . . . . .              | —         | —             | —              | 3         | 414          | 104.357          | 2          | 40           | 6.156            |
| Modena . . . . .             | —         | —             | —              | —         | —            | —                | 1          | 38           | 6.075            |
| Bologna . . . . .            | —         | —             | —              | 1         | 126          | 14.278           | 1          | 30           | 3.759            |
| Pesaro e Urbino . . . . .    | —         | —             | —              | 1         | 13           | 2.469            | —          | —            | —                |
| Macerata . . . . .           | —         | —             | —              | —         | —            | —                | 3          | 89           | 16.213           |
| Pistoia . . . . .            | 1         | 52            | 4.141          | 1         | 41           | 13.287           | 7          | 278          | 56.307           |
| Livorno . . . . .            | 1         | 241           | 18.971         | —         | —            | —                | 1          | 19           | 12.572           |
| Siena . . . . .              | —         | —             | —              | —         | —            | —                | 1          | 25           | 5.449            |
| Perugia . . . . .            | —         | —             | —              | —         | —            | —                | 2          | 79           | 7.931            |
| Terni . . . . .              | 1         | 529           | 24.102         | —         | —            | —                | —          | —            | —                |
| Rieti . . . . .              | —         | —             | —              | 1         | 46           | 10.492           | —          | —            | —                |
| Roma . . . . .               | —         | —             | —              | —         | —            | —                | 2          | 79           | 16.918           |
| Napoli . . . . .             | 5         | 13.176        | 509.539        | 1         | 50           | 11.918           | 3          | 324          | 80.508           |
| Avellino . . . . .           | 1         | 94            | 12.707         | —         | —            | —                | —          | —            | —                |
| L'Aquila . . . . .           | —         | —             | —              | 1         | 87           | 23.095           | 6          | 184          | 47.044           |
| Reggio di Calabria . . . . . | —         | —             | —              | —         | —            | —                | 1          | 38           | 4.834            |
| Trapani . . . . .            | —         | —             | —              | 1         | 79           | 12.501           | —          | —            | —                |
| Catania . . . . .            | —         | —             | —              | 1         | 49           | 47.453           | —          | —            | —                |
| <b>TOTALE . . . . .</b>      | <b>19</b> | <b>18.884</b> | <b>765.900</b> | <b>82</b> | <b>7.876</b> | <b>2.469.826</b> | <b>190</b> | <b>7.971</b> | <b>1.929.846</b> |

(a) Dati forniti dal Ministero dei trasporti. — (b) Il calcolo è fatto computando 1 unità per i biglietti di corsa semplice, 2 unità per quelli di andata e ritorno e 4 unità per ciascun giorno di validità degli abbonamenti. — (c) Al netto delle tasse erariali e di bollo.

TAV. 106 — Viaggi di istruzione per studenti (a)

| ANNI<br>E<br>DESTINAZIONE | NUMERO | DURATA - Giorni |                                  | PARTECIPANTI |            |        | CONTRIBUTI - Migliaia di lire |   |        |
|---------------------------|--------|-----------------|----------------------------------|--------------|------------|--------|-------------------------------|---|--------|
|                           |        | Comple-<br>siva | di per-<br>manenza<br>all'estero | Studenti     | Professori | Totale | A carico                      |   | TOTALE |
|                           |        |                 |                                  |              |            |        | CIVIS                         | Istituti<br>scolastici<br>ed Enti<br>vari |        |

## VIAGGI IN ITALIA

|                |     |     |   |       |     |       |        |         |         |
|----------------|-----|-----|---|-------|-----|-------|--------|---------|---------|
| 1962 . . . . . | 115 | 518 | — | 4.153 | 794 | 4.947 | 7.890  | 123.594 | 131.484 |
| 1963 . . . . . | 130 | 701 | — | 5.447 | 545 | 5.992 | 39.595 | 52.013  | 91.608  |
| 1964 . . . . . | 106 | 625 | — | 4.365 | 464 | 4.829 | 23.033 | 47.964  | 70.997  |
| 1965 . . . . . | 58  | 258 | — | 2.639 | 274 | 2.913 | —      | 63.058  | 63.058  |

## VIAGGI ALL'ESTERO (b)

|  |           |            |            |              |            |              |               |               |                |
|--|-----------|------------|------------|--------------|------------|--------------|---------------|---------------|----------------|
| <b>1964 . . . . .</b>                    | <b>36</b> | <b>606</b> | <b>509</b> | <b>1.160</b> | <b>145</b> | <b>1.305</b> | <b>33.463</b> | <b>39.739</b> | <b>73.202</b>  |
| Austria . . . . .                        | 1         | 31         | 29         | 28           | 2          | 30           | 2.175         | —             | 2.175          |
| Danimarca . . . . .                      | 1         | 17         | 14         | 30           | 2          | 32           | 3.289         | —             | 3.289          |
| Francia . . . . .                        | 8         | 175        | 137        | 297          | 42         | 339          | 7.304         | 8.930         | 16.234         |
| Germania . . . . .                       | 6         | 64         | 54         | 230          | 40         | 270          | 500           | 5.850         | 6.350          |
| Grecia . . . . .                         | 3         | 43         | 36         | 70           | 12         | 82           | 1.000         | 6.377         | 7.377          |
| Regno Unito . . . . .                    | 4         | 102        | 93         | 120          | 8          | 128          | 5.363         | —             | 5.363          |
| Spagna . . . . .                         | 4         | 50         | 43         | 146          | 12         | 158          | 500           | 6.421         | 6.921          |
| Svezia . . . . .                         | 1         | 17         | 14         | 21           | 1          | 22           | —             | 4.932         | 4.932          |
| Svizzera . . . . .                       | 2         | 20         | 15         | 54           | 12         | 66           | 2.587         | 722           | 3.309          |
| Turchia . . . . .                        | 1         | 20         | 20         | 30           | 3          | 33           | 5.995         | —             | 5.995          |
| Belgio - Olanda . . . . .                | 1         | 16         | 14         | 30           | 2          | 32           | 3.950         | —             | 3.950          |
| Danimarca - Svezia - Finlandia . . . . . | 1         | 15         | 12         | 20           | 1          | 21           | 500           | 1.831         | 2.331          |
| Danimarca - Svezia - Norvegia . . . . .  | 1         | 18         | 14         | 23           | 2          | 25           | —             | 3.321         | 3.321          |
| Germania - Olanda . . . . .              | 1         | 7          | 5          | 37           | 5          | 42           | —             | 1.220         | 1.220          |
| Germania - Svezia . . . . .              | 1         | 11         | 9          | 24           | 1          | 25           | 300           | 135           | 435            |
| <b>1965 . . . . .</b>                    | <b>56</b> | <b>692</b> | <b>614</b> | <b>1.672</b> | <b>124</b> | <b>1.796</b> | <b>91.227</b> | <b>19.455</b> | <b>110.682</b> |
| Bulgaria . . . . .                       | 1         | 9          | 7          | 70           | 1          | 71           | 250           | —             | 250            |
| Cecoslovacchia . . . . .                 | 1         | 12         | 10         | 25           | 2          | 27           | 553           | 542           | 1.095          |
| Egitto . . . . .                         | 1         | 13         | 12         | 45           | 9          | 54           | —             | 2.000         | 2.000          |
| Francia . . . . .                        | 18        | 210        | 191        | 399          | 22         | 421          | 20.460        | 4.784         | 25.244         |
| Germania . . . . .                       | 12        | 147        | 126        | 405          | 34         | 439          | 26.632        | 4.599         | 31.231         |
| Grecia . . . . .                         | 8         | 86         | 77         | 260          | 21         | 281          | 12.782        | 3.182         | 15.964         |
| Israele . . . . .                        | 1         | 12         | 10         | 21           | 4          | 25           | 520           | 3.040         | 3.560          |
| Jugoslavia . . . . .                     | 1         | 14         | 11         | 22           | 3          | 25           | 2.010         | —             | 2.010          |
| Marocco . . . . .                        | 1         | 17         | 16         | 25           | 2          | 27           | 2.216         | —             | 2.216          |
| Regno Unito . . . . .                    | 8         | 124        | 111        | 280          | 16         | 296          | 21.544        | —             | 21.544         |
| Spagna . . . . .                         | 1         | 23         | 20         | 18           | 2          | 20           | 3.710         | —             | 3.710          |
| Svizzera . . . . .                       | 1         | 10         | 9          | 36           | 1          | 37           | —             | 1.308         | 1.308          |
| Tunisia . . . . .                        | 1         | 10         | 9          | 40           | 5          | 45           | 300           | —             | 300            |
| U.R.S.S. . . . .                         | 1         | 5          | 5          | 26           | 2          | 28           | 250           | —             | 250            |

(a) Dati forniti dal Centro italiano viaggi istruzione studenti (CIVIS). I dati si riferiscono ai viaggi premio (gratuiti e semi-gratuiti) ed a quelli effettuati su richiesta ed a carico di Istituti scolastici e di Enti vari. — (b) Con passaporto collettivo.



Segue Tav. 108 — Passaporti collettivi (a)

## I — RILASCI, PARTECIPANTI E GIORNATE DI PERMANENZA ALL'ESTERO

| PROVINCIE<br>E<br>REGIONI    | PASSAPORTI RILASCIATI |              | PARTECIPANTI   |               | GIORNATE DI PERMANENZA ALL'ESTERO |                |                        |             |
|------------------------------|-----------------------|--------------|----------------|---------------|-----------------------------------|----------------|------------------------|-------------|
|                              | 1964                  | 1965         | 1964           | 1965          | Totale                            |                | Media per partecipante |             |
|                              |                       |              |                |               | 1964                              | 1965           | 1964                   | 1965        |
| Massa-Carrara . . . . .      | 3                     | 1            | 123            | 23            | 877                               | 161            | 7,1                    | 7,0         |
| Lucca . . . . .              | 7                     | 12           | 231            | 243           | 765                               | 971            | 3,3                    | 4,0         |
| Pistoia . . . . .            | 5                     | 6            | 144            | 180           | 1.803                             | 2.041          | 12,5                   | 11,3        |
| Firenze . . . . .            | 37                    | 37           | 1.163          | 995           | 5.624                             | 6.273          | 4,8                    | 6,3         |
| Livorno . . . . .            | 7                     | 1            | 253            | 8             | 1.756                             | 120            | 6,9                    | 15,0        |
| Pisa . . . . .               | 6                     | 5            | 193            | 146           | 1.673                             | 737            | 8,7                    | 5,0         |
| Arezzo . . . . .             | 3                     | 2            | 76             | 90            | 628                               | 760            | 8,3                    | 8,4         |
| Siena . . . . .              | 6                     | 6            | 204            | 193           | 1.029                             | 402            | 5,0                    | 2,1         |
| Grosseto . . . . .           | 1                     | —            | 31             | —             | 403                               | —              | 13,0                   | —           |
| <b>TOSCANA</b> . . . . .     | <b>75</b>             | <b>70</b>    | <b>2.418</b>   | <b>1.878</b>  | <b>14.558</b>                     | <b>11.465</b>  | <b>6,0</b>             | <b>6,1</b>  |
| Perugia . . . . .            | 40                    | 31           | 1.614          | 1.569         | 13.394                            | 12.590         | 8,3                    | 8,0         |
| Terni . . . . .              | 1                     | 2            | 32             | 49            | 96                                | 238            | 3,0                    | 4,9         |
| <b>UMBRIA</b> . . . . .      | <b>41</b>             | <b>33</b>    | <b>1.646</b>   | <b>1.618</b>  | <b>13.490</b>                     | <b>12.828</b>  | <b>8,2</b>             | <b>7,9</b>  |
| Viterbo . . . . .            | 1                     | —            | 87             | —             | 435                               | —              | 5,0                    | —           |
| Rieti . . . . .              | —                     | —            | —              | —             | —                                 | —              | —                      | —           |
| Roma . . . . .               | 370                   | 381          | 12.666         | 12.096        | 99.084                            | 121.353        | 7,8                    | 10,0        |
| Latina . . . . .             | 6                     | 2            | 201            | 81            | 1.426                             | 891            | 7,1                    | 11,0        |
| Frosinone . . . . .          | 5                     | —            | 175            | —             | 679                               | —              | 3,9                    | —           |
| <b>LAZIO</b> . . . . .       | <b>382</b>            | <b>383</b>   | <b>13.129</b>  | <b>12.177</b> | <b>101.624</b>                    | <b>122.244</b> | <b>7,7</b>             | <b>10,0</b> |
| Caserta . . . . .            | 1                     | —            | 14             | —             | 896                               | —              | 64,0                   | —           |
| Benevento . . . . .          | 4                     | —            | 143            | —             | 1.306                             | —              | 9,1                    | —           |
| Napoli . . . . .             | 89                    | 96           | 3.386          | 3.936         | 26.378                            | 32.213         | 7,8                    | 8,2         |
| Avellino . . . . .           | 3                     | 2            | 119            | 66            | 1.276                             | 875            | 10,7                   | 13,3        |
| Salerno . . . . .            | 1                     | 1            | 5              | 39            | 35                                | 507            | 7,0                    | 13,0        |
| <b>CAMPANIA</b> . . . . .    | <b>98</b>             | <b>99</b>    | <b>3.667</b>   | <b>4.041</b>  | <b>29.891</b>                     | <b>33.595</b>  | <b>8,2</b>             | <b>8,3</b>  |
| L'Aquila . . . . .           | —                     | 1            | —              | 27            | —                                 | 108            | —                      | 4,0         |
| Teramo . . . . .             | 2                     | —            | 58             | —             | 580                               | —              | 10,0                   | —           |
| Pescara . . . . .            | 1                     | 1            | 14             | 17            | 182                               | 187            | 13,0                   | 11,0        |
| Chieti . . . . .             | 3                     | 1            | 87             | 35            | 610                               | 315            | 7,0                    | 9,0         |
| <b>ABRUZZI</b> . . . . .     | <b>6</b>              | <b>3</b>     | <b>159</b>     | <b>79</b>     | <b>1.372</b>                      | <b>610</b>     | <b>8,6</b>             | <b>7,7</b>  |
| <b>MOLISE</b> . . . . .      | <b>2</b>              | <b>1</b>     | <b>22</b>      | <b>30</b>     | <b>159</b>                        | <b>210</b>     | <b>7,2</b>             | <b>7,0</b>  |
| Foggia . . . . .             | 1                     | —            | 34             | —             | 306                               | —              | 9,0                    | —           |
| Bari . . . . .               | 11                    | 23           | 453            | 832           | 5.319                             | 9.821          | 11,7                   | 11,8        |
| Taranto . . . . .            | —                     | —            | —              | —             | —                                 | —              | —                      | —           |
| Brindisi . . . . .           | 2                     | 2            | 43             | 35            | 291                               | 255            | 6,8                    | 7,3         |
| Lecce . . . . .              | 4                     | —            | 167            | —             | 1.116                             | —              | 6,7                    | —           |
| <b>PUGLIA</b> . . . . .      | <b>18</b>             | <b>25</b>    | <b>697</b>     | <b>867</b>    | <b>7.032</b>                      | <b>10.076</b>  | <b>10,1</b>            | <b>11,6</b> |
| Potenza . . . . .            | —                     | —            | —              | —             | —                                 | —              | —                      | —           |
| Matera . . . . .             | —                     | —            | —              | —             | —                                 | —              | —                      | —           |
| <b>BASILICATA</b> . . . . .  | <b>—</b>              | <b>—</b>     | <b>—</b>       | <b>—</b>      | <b>—</b>                          | <b>—</b>       | <b>—</b>               | <b>—</b>    |
| Cosenza . . . . .            | 1                     | 1            | 40             | 43            | 240                               | 387            | 6,0                    | 9,0         |
| Catanzaro . . . . .          | 4                     | 3            | 88             | 58            | 943                               | 750            | 10,7                   | 12,9        |
| Reggio di Calabria . . . . . | 15                    | 1            | 661            | 621           | 5.533                             | 4.968          | 8,4                    | 8,0         |
| <b>CALABRIA</b> . . . . .    | <b>20</b>             | <b>5</b>     | <b>789</b>     | <b>722</b>    | <b>6.716</b>                      | <b>6.105</b>   | <b>8,5</b>             | <b>8,5</b>  |
| Trapani . . . . .            | 1                     | —            | 39             | —             | 156                               | —              | 4,0                    | —           |
| Palermo . . . . .            | 19                    | 11           | 1.128          | 927           | 6.194                             | 5.974          | 5,5                    | 6,4         |
| Messina . . . . .            | 2                     | 3            | 38             | 97            | 524                               | 1.041          | 13,8                   | 10,7        |
| Agrigento . . . . .          | 6                     | 1            | 189            | 33            | 672                               | 99             | 3,6                    | 3,0         |
| Caltanissetta . . . . .      | 1                     | 3            | 22             | 68            | 88                                | 204            | 4,0                    | 3,0         |
| Enna . . . . .               | —                     | 2            | —              | 56            | —                                 | 280            | —                      | 5,0         |
| Catania . . . . .            | 42                    | 43           | 1.674          | 1.478         | 10.165                            | 9.821          | 6,1                    | 6,6         |
| Ragusa . . . . .             | 1                     | 1            | 33             | 27            | 132                               | 81             | 4,0                    | 3,0         |
| Siracusa . . . . .           | 5                     | 8            | 107            | 236           | 635                               | 2.126          | 5,9                    | 9,0         |
| <b>SICILIA</b> . . . . .     | <b>77</b>             | <b>72</b>    | <b>3.230</b>   | <b>2.922</b>  | <b>18.566</b>                     | <b>19.626</b>  | <b>5,7</b>             | <b>6,7</b>  |
| Sassari . . . . .            | 1                     | —            | 24             | —             | 312                               | —              | 13,0                   | —           |
| Nuoro . . . . .              | 1                     | 1            | 33             | 29            | 462                               | 406            | 14,0                   | 14,0        |
| Cagliari . . . . .           | 7                     | 11           | 286            | 532           | 2.288                             | 4.640          | 8,0                    | 8,7         |
| <b>SARDEGNA</b> . . . . .    | <b>9</b>              | <b>12</b>    | <b>343</b>     | <b>561</b>    | <b>3.062</b>                      | <b>5.046</b>   | <b>8,9</b>             | <b>9,0</b>  |
| <b>ITALIA</b> . . . . .      | <b>3.562</b>          | <b>3.035</b> | <b>105.114</b> | <b>89.470</b> | <b>523.236</b>                    | <b>487.032</b> | <b>5,0</b>             | <b>5,4</b>  |

(a) Cfr. la nota (a) alla pagina precedente.

Segue Tav. 108 — Passaporti collettivi

## II — PARTECIPANTI PER DESTINAZIONE — 1965

| PROVINCIE<br>E<br>REGIONI            | PAESI DELLA C E E |            |                | AUSTRIA      | JUGO-<br>SLAVIA | SPAGNA       | SVIZZERA     | ALTRI<br>PAESI | TOTALE        |
|--------------------------------------|-------------------|------------|----------------|--------------|-----------------|--------------|--------------|----------------|---------------|
|                                      | Francia           | Germania   | Altri<br>Paesi |              |                 |              |              |                |               |
| Torino . . . . .                     | 376               | 9          | —              | 2            | 112             | 610          | 382          | 222            | 1.713         |
| Vercelli . . . . .                   | 6.207             | —          | —              | —            | 30              | —            | 719          | 19             | 6.975         |
| Novara . . . . .                     | 60                | —          | —              | —            | 148             | —            | —            | —              | 208           |
| Cuneo . . . . .                      | 37                | —          | —              | —            | —               | 37           | —            | —              | 74            |
| Asti . . . . .                       | 26                | —          | —              | —            | —               | 50           | 58           | —              | 134           |
| Alessandria . . . . .                | 216               | —          | —              | —            | 29              | 86           | 787          | —              | 1.118         |
| <b>PIEMONTE</b> . . . . .            | <b>6.922</b>      | <b>9</b>   | <b>—</b>       | <b>2</b>     | <b>319</b>      | <b>783</b>   | <b>1.946</b> | <b>241</b>     | <b>10.222</b> |
| <b>VALLE D'AOSTA</b> . . . . .       | <b>71</b>         | <b>—</b>   | <b>—</b>       | <b>—</b>     | <b>—</b>        | <b>50</b>    | <b>—</b>     | <b>—</b>       | <b>121</b>    |
| Imperia . . . . .                    | 2.922             | —          | —              | —            | —               | 56           | —            | —              | 2.978         |
| Savona . . . . .                     | 485               | —          | —              | —            | —               | 51           | 143          | —              | 679           |
| Genova . . . . .                     | 781               | 10         | 54             | —            | 103             | 414          | 60           | 480            | 1.902         |
| La Spezia . . . . .                  | —                 | —          | —              | —            | 26              | 83           | —            | 34             | 143           |
| <b>LIGURIA</b> . . . . .             | <b>4.188</b>      | <b>10</b>  | <b>54</b>      | <b>—</b>     | <b>129</b>      | <b>604</b>   | <b>203</b>   | <b>514</b>     | <b>5.702</b>  |
| Varese . . . . .                     | 49                | —          | —              | —            | 146             | 15           | 639          | —              | 849           |
| Como . . . . .                       | 250               | —          | —              | —            | 18              | 120          | 277          | 59             | 724           |
| Sondrio . . . . .                    | —                 | —          | —              | —            | —               | —            | —            | —              | —             |
| Milano . . . . .                     | 2.572             | 52         | 20             | 50           | 1.083           | 890          | 1.532        | 2.415          | 8.614         |
| Bergamo . . . . .                    | 104               | —          | —              | —            | 110             | —            | 579          | —              | 793           |
| Brescia . . . . .                    | —                 | 14         | —              | —            | 44              | —            | 80           | 74             | 212           |
| Pavia . . . . .                      | 143               | —          | —              | —            | 111             | 14           | 760          | —              | 1.028         |
| Cremona . . . . .                    | —                 | —          | —              | —            | 50              | —            | 185          | —              | 235           |
| Mantova . . . . .                    | —                 | —          | —              | 26           | 189             | —            | 27           | —              | 242           |
| <b>LOMBARDIA</b> . . . . .           | <b>3.118</b>      | <b>66</b>  | <b>20</b>      | <b>76</b>    | <b>1.751</b>    | <b>1.039</b> | <b>4.079</b> | <b>2.548</b>   | <b>12.697</b> |
| Bolzano-Bozen . . . . .              | —                 | 113        | —              | 145          | 279             | 24           | 13           | 73             | 647           |
| Trento . . . . .                     | —                 | 207        | —              | 1.896        | 143             | —            | 163          | 6              | 2.415         |
| <b>TRENTINO-ALTO ADIGE</b> . . . . . | <b>—</b>          | <b>320</b> | <b>—</b>       | <b>2.041</b> | <b>422</b>      | <b>24</b>    | <b>176</b>   | <b>79</b>      | <b>3.062</b>  |
| Verona . . . . .                     | —                 | —          | —              | —            | 398             | 91           | —            | 24             | 513           |
| Vicenza . . . . .                    | 6.031             | —          | —              | 44           | 158             | 64           | 78           | 268            | 6.643         |
| Belluno . . . . .                    | —                 | —          | —              | —            | —               | —            | —            | —              | —             |
| Treviso . . . . .                    | 254               | 117        | —              | 260          | 1.800           | 39           | 49           | —              | 2.519         |
| Venezia . . . . .                    | 33                | —          | —              | 95           | 2.013           | 161          | 28           | 213            | 2.543         |
| Padova . . . . .                     | —                 | —          | —              | 42           | 247             | 62           | —            | 61             | 412           |
| Rovigo . . . . .                     | —                 | —          | —              | —            | —               | —            | —            | —              | —             |
| <b>VENETO</b> . . . . .              | <b>6.318</b>      | <b>117</b> | <b>—</b>       | <b>441</b>   | <b>4.616</b>    | <b>417</b>   | <b>155</b>   | <b>566</b>     | <b>12.63</b>  |
| Udine . . . . .                      | —                 | —          | —              | 714          | 5.723           | 93           | —            | —              | 6.530         |
| Trieste . . . . .                    | —                 | —          | —              | 14           | 1.899           | 12           | —            | —              | 1.925         |
| Gorizia . . . . .                    | —                 | 31         | —              | 201          | 2.816           | —            | —            | —              | 3.048         |
| <b>FRIULI-V. GIULIA</b> . . . . .    | <b>—</b>          | <b>31</b>  | <b>—</b>       | <b>929</b>   | <b>10.438</b>   | <b>105</b>   | <b>—</b>     | <b>—</b>       | <b>11.503</b> |
| Piacenza . . . . .                   | —                 | —          | —              | —            | —               | —            | 139          | —              | 139           |
| Parma . . . . .                      | 58                | —          | —              | 22           | 266             | 92           | 817          | 33             | 1.288         |
| Reggio nell'Emilia . . . . .         | —                 | —          | —              | —            | 372             | 76           | 650          | —              | 1.098         |
| Modena . . . . .                     | 26                | 24         | —              | —            | 202             | 40           | 248          | 22             | 562           |
| Bologna . . . . .                    | 697               | 29         | —              | 80           | 1.377           | 205          | 535          | 397            | 3.320         |
| Ferrara . . . . .                    | 50                | —          | —              | 32           | 9               | 68           | —            | 9              | 168           |
| Ravenna . . . . .                    | —                 | —          | —              | —            | —               | 468          | 62           | 46             | 576           |
| Forlì . . . . .                      | —                 | —          | —              | 39           | 584             | 28           | 87           | 54             | 792           |
| <b>EMILIA-ROMAGNA</b> . . . . .      | <b>831</b>        | <b>53</b>  | <b>—</b>       | <b>173</b>   | <b>3.278</b>    | <b>571</b>   | <b>2.522</b> | <b>515</b>     | <b>7.943</b>  |
| Pesaro e Urbino . . . . .            | 85                | 57         | —              | 34           | 201             | 37           | 115          | —              | 529           |
| Ancona . . . . .                     | —                 | —          | —              | —            | 90              | 13           | —            | 17             | 120           |
| Macerata . . . . .                   | —                 | —          | —              | —            | —               | —            | —            | 28             | 28            |
| Ascoli Piceno . . . . .              | —                 | —          | —              | —            | 18              | —            | —            | —              | 18            |
| <b>MARCHE</b> . . . . .              | <b>85</b>         | <b>57</b>  | <b>—</b>       | <b>34</b>    | <b>309</b>      | <b>50</b>    | <b>143</b>   | <b>17</b>      | <b>695</b>    |



TAV. 110 — Buoni benzina venduti agli stranieri (a)

Litri in migliaia importi in milioni di lire

| P A E S I                       | 1963    |         | 1964    |         | 1965    |         |
|---------------------------------|---------|---------|---------|---------|---------|---------|
|                                 | Litri   | Importo | Litri   | Importo | Litri   | Importo |
| IN ITALIA . . . . .             | 70.894  | 5.702   | 81.275  | 6.572   | 98.573  | 7.996   |
| ALL'ESTERO . . . . .            | 90.551  | 7.404   | 89.960  | 7.401   | 114.329 | 9.459   |
| Austria . . . . .               | 5.828   | 467     | 5.155   | 415     | 6.591   | 534     |
| Belgio e Lussemburgo . . . . .  | 4.560   | 383     | 5.155   | 434     | 6.079   | 512     |
| Danimarca . . . . .             | 1.258   | 105     | 1.198   | 100     | 1.581   | 132     |
| Finlandia . . . . .             | 47      | 4       | 48      | 4       | 44      | 4       |
| Francia . . . . .               | 11.117  | 915     | 14.023  | 1.159   | 16.482  | 1.369   |
| Germania . . . . .              | 43.115  | 3.504   | 37.627  | 3.084   | 49.534  | 4.089   |
| Grecia . . . . .                | 49      | 4       | 45      | 4       | 44      | 4       |
| Irlanda . . . . .               | 19      | 2       | 20      | 2       | 21      | 2       |
| Jugoslavia . . . . .            | —       | —       | —       | —       | 458     | 38      |
| Libano . . . . .                | 7       | 1       | 14      | 1       | 11      | 1       |
| Libia . . . . .                 | 30      | 2       | 40      | 3       | 48      | 4       |
| Norvegia . . . . .              | 109     | 9       | 97      | 8       | 137     | 11      |
| Olanda . . . . .                | 5.765   | 481     | 5.386   | 451     | 5.983   | 501     |
| Portogallo . . . . .            | —       | —       | —       | —       | 9       | 1       |
| Regno Unito . . . . .           | 3.765   | 318     | 3.082   | 260     | 6.298   | 532     |
| Svezia . . . . .                | 633     | 54      | 635     | 54      | 719     | 61      |
| Svizzera . . . . .              | 14.191  | 1.150   | 17.394  | 1.419   | 20.245  | 1.660   |
| Stati Uniti d'America . . . . . | 58      | 5       | 41      | 3       | 45      | 4       |
| TOTALE . . . . .                | 161.445 | 13.106  | 171.235 | 13.973  | 212.902 | 17.455  |

(a) Dati forniti da ENIT - ACI.

TAV. 111 — Servizi di carrozze letto, pullman e ristorante (a)

| SERVIZI   | 1962      | 1963      | 1964      | 1965    |
|---|-----------|-----------|-----------|---------|
| Carrozze letto . . . . . - Viaggiatori . . . . .          | 624.359   | 628.285   | 607.521   | 586.822 |
| Carrozze pullman . . . . . - Viaggiatori . . . . .        | 40.384    | 39.447    | 34.354    | 23.813  |
| Carrozze ristorante . . . . . - Pasti consumati . . . . . | 1.133.871 | 1.165.659 | 1.009.847 | 758.189 |

(a) Dati forniti dalla Compagnia internazionale delle carrozze letto e dei grandi treni espressi europei. I dati si riferiscono ai servizi prestati sui percorsi italiani.

TAV. 112 — Uffici viaggi e turismo (a)

| REGIONI                         | 1963 | 1964 | 1965 | REGIONI  | 1963 | 1964 | 1965  |
|---------------------------------|------|------|------|--|------|------|-------|
| Piemonte . . . . .              | 61   | 62   | 61   | Abruzzi . . . . .                                      | 15   | 16   | 15    |
| Valle d'Aosta . . . . .         | 8    | 8    | 8    | Molise . . . . .                                       | 1    | 1    | 1     |
| Liguria . . . . .               | 96   | 100  | 107  | Puglia . . . . .                                       | 24   | 28   | 29    |
| Lombardia . . . . .             | 132  | 142  | 151  | Basilicata . . . . .                                   | 1    | 1    | —     |
| Trentino-Alto Adige . . . . .   | 33   | 34   | 34   | Calabria . . . . .                                     | 5    | 6    | 6     |
| Veneto . . . . .                | 71   | 76   | 85   | Sicilia . . . . .                                      | 56   | 62   | 63    |
| Friuli-Venezia Giulia . . . . . | 31   | 32   | 28   | Sardegna . . . . .                                     | 17   | 16   | 16    |
| Emilia-Romagna . . . . .        | 79   | 82   | 79   | ITALIA . . . . .                                       | 939  | 994  | 1.012 |
| Marche . . . . .                | 20   | 20   | 21   | Uffici turistici . . . . .                             | 112  | 113  | 103   |
| Toscana . . . . .               | 81   | 82   | 82   | Uffici di navigazione marit-<br>tima e aerea . . . . . | 130  | 142  | 146   |
| Umbria . . . . .                | 8    | 8    | 8    | Uffici che compiono tutti i<br>servizi . . . . .       | 697  | 739  | 763   |
| Lazio . . . . .                 | 132  | 146  | 142  |  |      |      |       |
| Campania . . . . .              | 68   | 72   | 76   |  |      |      |       |

(a) Uffici riconosciuti dal Ministero del turismo e dello spettacolo ai sensi del R. D. L. 23 Novembre, 1936, n. 2523. I dati comprendono anche le succursali e gli uffici temporaneamente chiusi.

TAV. 113 — Istruzione professionale turistico alberghiera (a)

Situazione al 31 Dicembre 1965

| PROVINCIE<br>E<br>REGIONI     | SCUOLE STATALI (b)     |          |                  |          | CORSI ENALC |          | ALTRI CORSI<br>(c) |          | TOTALE |          |
|-------------------------------|------------------------|----------|------------------|----------|-------------|----------|--------------------|----------|--------|----------|
|                               | Istituti professionali |          | Istituti Tecnici |          | Numero      | Iscritti | Numero             | Iscritti | Numero | Iscritti |
|                               | Numero                 | Iscritti | Numero           | Iscritti |             |          |                    |          |        |          |
| Torino . . . . .              | 1                      | 191      | —                | —        | —           | —        | —                  | —        | 1      | 191      |
| Vercelli . . . . .            | 1                      | 93       | —                | —        | —           | —        | —                  | —        | 1      | 93       |
| Novara . . . . .              | 1                      | 179      | —                | —        | —           | —        | —                  | —        | 1      | 179      |
| Cuneo . . . . .               | —                      | —        | —                | —        | 1           | 60       | —                  | —        | 1      | 60       |
| Asti . . . . .                | —                      | —        | —                | —        | —           | —        | —                  | —        | —      | —        |
| Alessandria . . . . .         | —                      | —        | —                | —        | 1           | 60       | —                  | —        | 1      | 60       |
| PIEMONTE . . . . .            | 3                      | 463      | —                | —        | 2           | 120      | —                  | —        | 5      | 583      |
| VALLE D'AOSTA . . . . .       | 2                      | 73       | —                | —        | 2           | 51       | —                  | —        | 4      | 124      |
| Imperia . . . . .             | —                      | —        | —                | —        | 3           | 107      | —                  | —        | 3      | 107      |
| Savona . . . . .              | 2                      | 119      | —                | —        | —           | —        | —                  | —        | 2      | 119      |
| Genova . . . . .              | 1                      | 175      | —                | —        | 1           | 422      | 1                  | 262      | 3      | 859      |
| La Spezia . . . . .           | —                      | —        | —                | —        | 6           | 242      | —                  | —        | 6      | 242      |
| LIGURIA . . . . .             | 3                      | 294      | —                | —        | 10          | 771      | 1                  | 262      | 14     | 1.327    |
| Varese . . . . .              | —                      | —        | —                | —        | —           | —        | —                  | —        | —      | —        |
| Como . . . . .                | —                      | —        | —                | —        | 1           | 90       | 1                  | 48       | 2      | 138      |
| Sondrio . . . . .             | —                      | —        | —                | —        | —           | —        | —                  | —        | —      | —        |
| Milano . . . . .              | 1                      | 103      | 1                | 291      | 1           | 265      | 1                  | 66       | 4      | 725      |
| Bergamo . . . . .             | 1                      | 90       | —                | —        | —           | —        | —                  | —        | 1      | 90       |
| Brescia . . . . .             | 1                      | 130      | —                | —        | 3           | 119      | 2                  | 43       | 6      | 292      |
| Pavia . . . . .               | —                      | —        | —                | —        | 1           | 60       | —                  | —        | 1      | 60       |
| Cremona . . . . .             | —                      | —        | —                | —        | —           | —        | —                  | —        | —      | —        |
| Mantova . . . . .             | —                      | —        | —                | —        | —           | —        | —                  | —        | —      | —        |
| LOMBARDIA . . . . .           | 3                      | 323      | 1                | 291      | 6           | 534      | 4                  | 157      | 14     | 1.305    |
| Bolzano-Bozen . . . . .       | —                      | —        | —                | —        | 1           | 50       | —                  | —        | 1      | 50       |
| Trento . . . . .              | 1                      | 92       | —                | —        | 17          | 572      | 8                  | 204      | 26     | 868      |
| TRENTINO-ALTO ADIGE . . . . . | 1                      | 92       | —                | —        | 18          | 622      | 8                  | 204      | 27     | 918      |
| Verona . . . . .              | —                      | —        | —                | —        | —           | —        | 1                  | 22       | 1      | 22       |
| Vicenza . . . . .             | 1                      | 105      | —                | —        | —           | —        | —                  | —        | 1      | 105      |
| Belluno . . . . .             | 1                      | 66       | —                | —        | —           | —        | 8                  | 221      | 9      | 287      |
| Treviso . . . . .             | —                      | —        | —                | —        | 1           | 50       | —                  | —        | 1      | 50       |
| Venezia . . . . .             | —                      | —        | 1                | 180      | 21          | 327      | 1                  | 24       | 23     | 531      |
| Padova . . . . .              | 1                      | 196      | —                | —        | —           | —        | —                  | —        | 1      | 196      |
| Rovigo . . . . .              | —                      | —        | —                | —        | 2           | 41       | —                  | —        | 2      | 41       |
| VENETO . . . . .              | 3                      | 367      | 1                | 180      | 24          | 418      | 10                 | 267      | 38     | 1.232    |
| Udine . . . . .               | —                      | —        | —                | —        | 2           | 75       | 1                  | 58       | 3      | 133      |
| Gorizia . . . . .             | —                      | —        | —                | —        | 1           | 61       | 1                  | 35       | 2      | 96       |
| Trieste . . . . .             | —                      | —        | —                | —        | —           | —        | 1                  | 10       | 1      | 10       |
| FRIULI-V. GIULIA . . . . .    | —                      | —        | —                | —        | 3           | 136      | 3                  | 103      | 6      | 239      |
| Piacenza . . . . .            | —                      | —        | —                | —        | 1           | 26       | —                  | —        | 1      | 26       |
| Parma . . . . .               | 1                      | 110      | —                | —        | 1           | 63       | 1                  | 62       | 3      | 235      |
| Reggio nell'Emilia . . . . .  | —                      | —        | —                | —        | —           | —        | —                  | —        | —      | —        |
| Modena . . . . .              | —                      | —        | —                | —        | 7           | 125      | —                  | —        | 7      | 125      |
| Bologna . . . . .             | —                      | —        | —                | —        | 6           | 277      | 5                  | 109      | 11     | 386      |
| Ferrara . . . . .             | —                      | —        | —                | —        | —           | —        | —                  | —        | —      | —        |
| Ravenna . . . . .             | 1                      | 119      | —                | —        | 1           | 59       | 1                  | 66       | 3      | 244      |
| Forlì . . . . .               | 2                      | 363      | —                | —        | 4           | 49       | 7                  | 721      | 13     | 1.133    |
| EMILIA-ROMAGNA . . . . .      | 4                      | 592      | —                | —        | 13          | 474      | 21                 | 1.083    | 38     | 2.149    |
| Pesaro e Urbino . . . . .     | —                      | —        | —                | —        | 1           | 60       | 3                  | 95       | 4      | 155      |
| Ancona . . . . .              | 1                      | 58       | —                | —        | 1           | 100      | —                  | —        | 2      | 158      |
| Macerata . . . . .            | —                      | —        | —                | —        | 1           | 47       | —                  | —        | 1      | 47       |
| Ascoli Piceno . . . . .       | —                      | —        | —                | —        | 1           | 120      | —                  | —        | 1      | 120      |
| MARCHE . . . . .              | 1                      | 58       | —                | —        | 4           | 327      | 3                  | 95       | 8      | 480      |

(a) Rilevazione effettuata tramite i Provveditorati agli studi e gli Enti provinciali per il turismo. — (b) L'avviamento professionale è stato soppresso. — (c) ACLI, ANAIP, IAL, Centro italiano cultura turistica, Organizzazione viaggi e soggiorni, ecc.

Segue Tav. 113 — Istruzione professionale turistico alberghiera (a)
Situazione al 31 Dicembre 1965

Table showing the situation of professional tourism and hotel education in Italy as of December 31, 1965. It lists provinces and regions, detailing the number of schools, students, and courses across various categories like ENALC and other courses.

(a), (b) e (c) Cfr. le note alla pagina precedente.

TAV. 114 — Visitatori ed introiti degli Istituti d'antichità e d'arte dipendenti dallo Stato

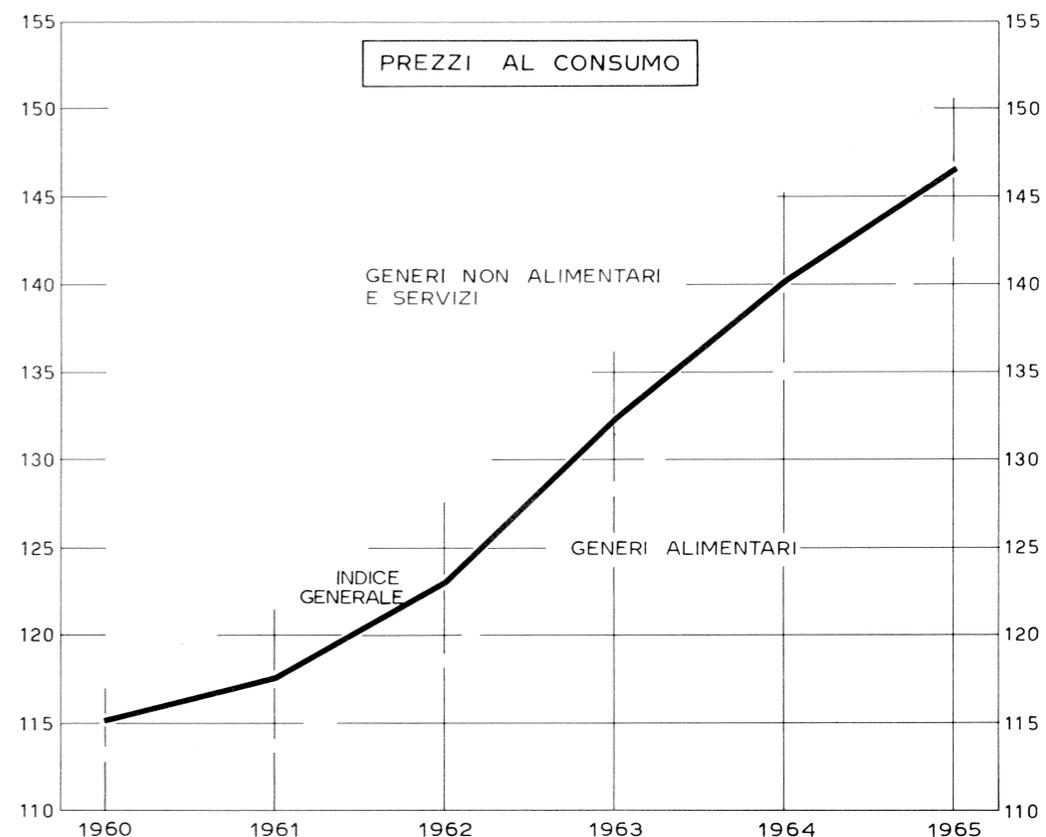
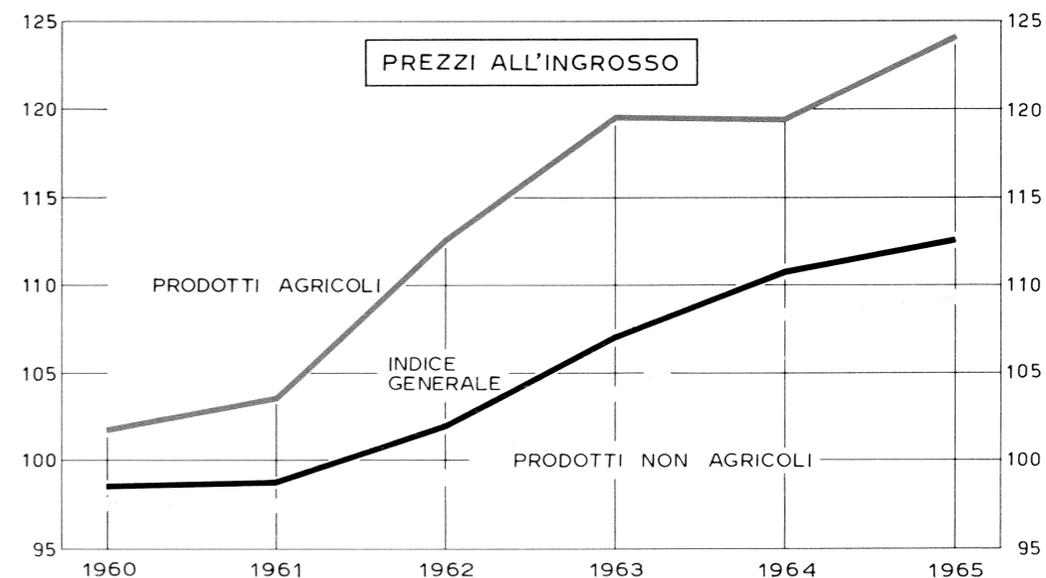
Table showing the number of visitors and income of state-dependent institutes of antiquities and art in Italy. It breaks down data by province/region and year (1964, 1965), including sub-categories like 'Con ingresso gratuito' and 'A pagamento'.

Segue Tav. 114 — Visitatori ed introiti degli Istituti d'antichità e d'arte dipendenti dallo Stato

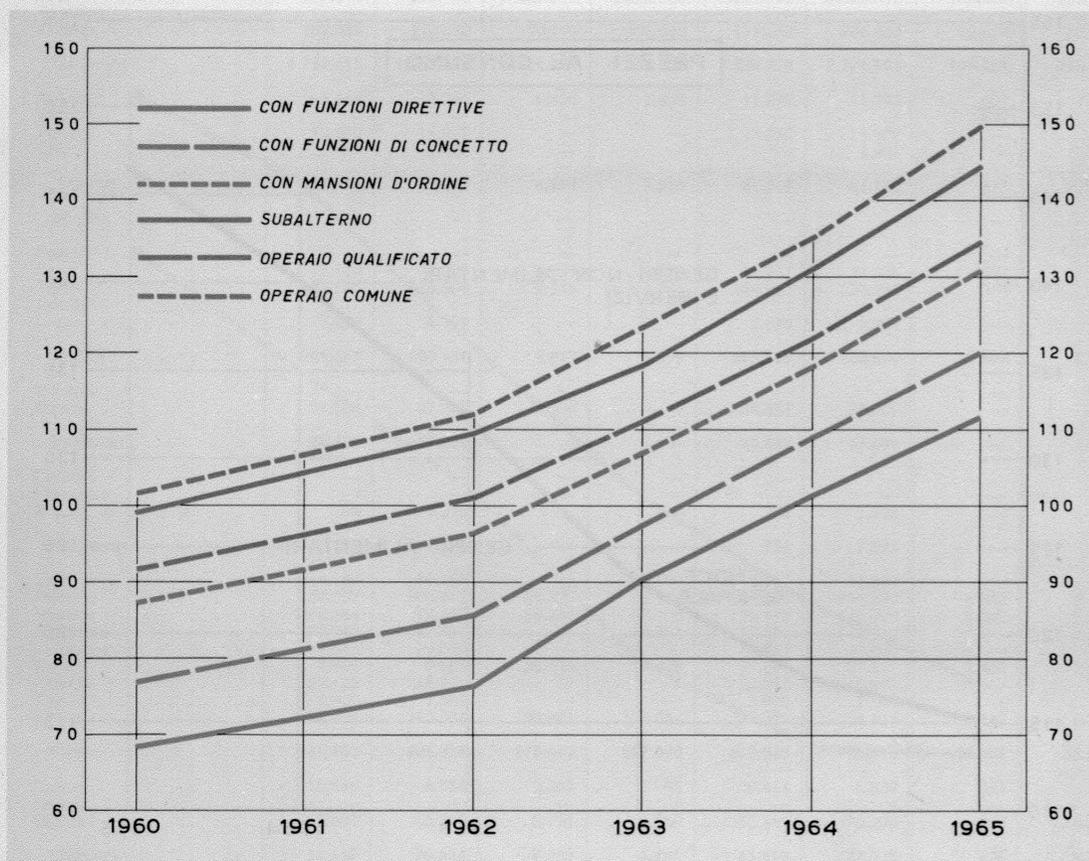
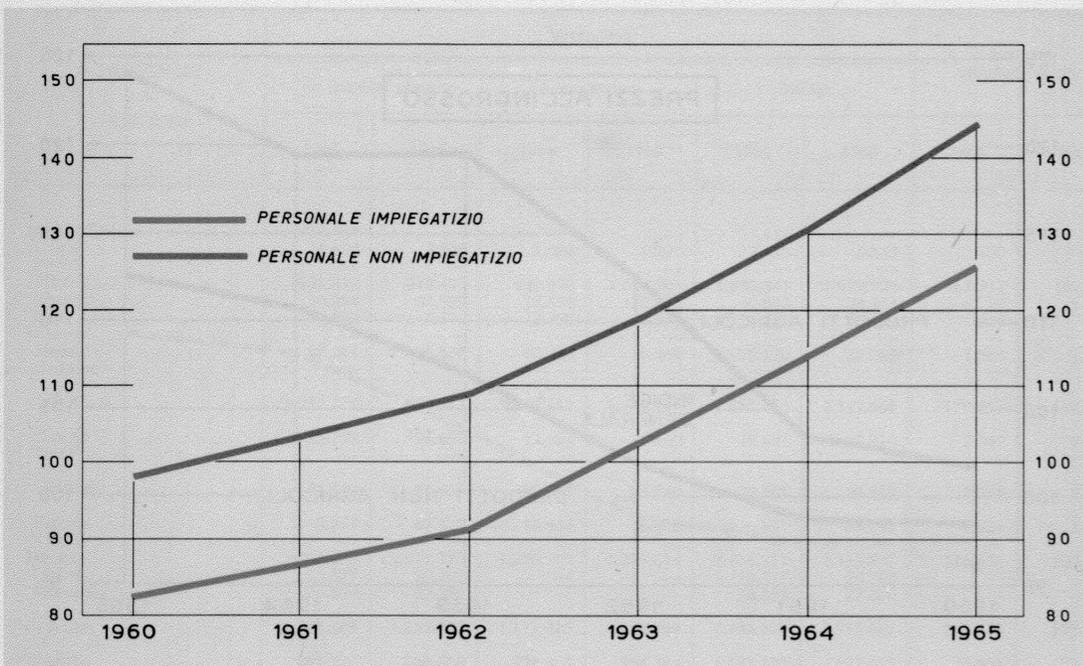
| PROVINCIE<br>E<br>REGIONI | VISITATORI            |                  |                  |                  |                   |                   | INTROITI<br>Migliaia di lire |      |
|---------------------------|-----------------------|------------------|------------------|------------------|-------------------|-------------------|------------------------------|------|
|                           | Con ingresso gratuito |                  | A pagamento      |                  | Totale            |                   | 1964                         | 1965 |
|                           | 1964                  | 1965             | 1964             | 1965             | 1964              | 1965              |                              |      |
| Massa-Carrara             | 27.444                | —                | —                | —                | 27.444            | —                 | —                            |      |
| Lucca                     | 1.926                 | 2.318            | 1.024            | 1.221            | 2.950             | 3.539             | 100                          |      |
| Pistoia                   | —                     | —                | —                | —                | —                 | —                 | —                            |      |
| Firenze                   | 931.818               | 910.420          | 956.523          | 1.062.501        | 1.888.341         | 1.972.921         | 161.917                      |      |
| Livorno                   | 16.984                | 24.929           | 73.598           | 80.025           | 90.582            | 104.954           | 6.299                        |      |
| Pisa                      | 6.899                 | 6.192            | 3.388            | 4.000            | 10.287            | 10.192            | 330                          |      |
| Arezzo                    | —                     | —                | —                | —                | —                 | —                 | —                            |      |
| Siena                     | 27.241                | 26.658           | 10.929           | 10.402           | 38.170            | 37.060            | 1.564                        |      |
| Grosseto                  | —                     | —                | —                | —                | —                 | —                 | —                            |      |
| <b>TOSCANA</b>            | <b>1.012.312</b>      | <b>970.517</b>   | <b>1.045.462</b> | <b>1.158.149</b> | <b>2.057.774</b>  | <b>2.128.666</b>  | <b>170.210</b>               |      |
| Perugia                   | 21.799                | 24.650           | 17.682           | 19.260           | 39.481            | 43.910            | 2.349                        |      |
| Terni                     | —                     | —                | —                | —                | —                 | —                 | —                            |      |
| <b>UMBRIA</b>             | <b>21.799</b>         | <b>24.650</b>    | <b>17.682</b>    | <b>19.260</b>    | <b>39.481</b>     | <b>43.910</b>     | <b>2.349</b>                 |      |
| Viterbo                   | 110.317               | 67.107           | 16.634           | 16.035           | 126.951           | 83.142            | 1.534                        |      |
| Rieti                     | —                     | —                | —                | —                | —                 | —                 | —                            |      |
| Roma                      | 1.071.202             | 1.017.173        | 1.395.709        | 1.396.694        | 2.466.911         | 2.413.867         | 216.855                      |      |
| Latina                    | 18.377                | 20.702           | —                | —                | 18.377            | 20.702            | —                            |      |
| Frosinone                 | 76.589                | 27.850           | —                | —                | 76.589            | 27.850            | —                            |      |
| <b>LAZIO</b>              | <b>1.276.485</b>      | <b>1.132.832</b> | <b>1.412.343</b> | <b>1.412.729</b> | <b>2.688.828</b>  | <b>2.545.561</b>  | <b>218.389</b>               |      |
| Caserta                   | 851.720               | 638.050          | 229.405          | 254.362          | 1.081.125         | 892.412           | 33.065                       |      |
| Benevento                 | —                     | —                | —                | —                | —                 | —                 | —                            |      |
| Napoli                    | 329.506               | 373.058          | 1.231.599        | 1.299.783        | 1.561.105         | 1.672.841         | 153.662                      |      |
| Avellino                  | —                     | —                | —                | —                | —                 | —                 | —                            |      |
| Salerno                   | 102.387               | 100.590          | 90.196           | 106.060          | 192.583           | 206.650           | 12.474                       |      |
| <b>CAMPANIA</b>           | <b>1.283.613</b>      | <b>1.111.698</b> | <b>1.551.200</b> | <b>1.660.205</b> | <b>2.834.813</b>  | <b>2.771.903</b>  | <b>199.201</b>               |      |
| L'Aquila                  | 4.464                 | 3.744            | 6.828            | 7.598            | 11.292            | 11.342            | 637                          |      |
| Teramo                    | —                     | —                | —                | —                | —                 | —                 | —                            |      |
| Pescara                   | 13.250                | 14.977           | —                | —                | 13.250            | 14.977            | 592                          |      |
| Chieti                    | —                     | 8.421            | —                | —                | —                 | 8.421             | —                            |      |
| <b>ABRUZZI</b>            | <b>17.714</b>         | <b>27.142</b>    | <b>6.828</b>     | <b>7.598</b>     | <b>24.542</b>     | <b>34.740</b>     | <b>637</b>                   |      |
| <b>MOLISE</b>             | <b>—</b>              | <b>—</b>         | <b>—</b>         | <b>—</b>         | <b>—</b>          | <b>—</b>          | <b>—</b>                     |      |
| Foggia                    | —                     | —                | —                | —                | —                 | —                 | —                            |      |
| Bari                      | 12.430                | 8.528            | 5.507            | 4.778            | 17.937            | 13.306            | 592                          |      |
| Taranto                   | 185.561               | 215.304          | 4.346            | 4.981            | 189.907           | 220.285           | —                            |      |
| Brindisi                  | —                     | —                | —                | —                | —                 | —                 | —                            |      |
| Lecce                     | 7.676                 | 6.299            | —                | —                | 7.676             | 6.299             | —                            |      |
| <b>PUGLIA</b>             | <b>205.667</b>        | <b>230.131</b>   | <b>9.853</b>     | <b>9.759</b>     | <b>215.520</b>    | <b>239.890</b>    | <b>1.109</b>                 |      |
| Potenza                   | —                     | —                | —                | —                | —                 | —                 | —                            |      |
| Matera                    | 34.683                | 27.009           | —                | —                | 34.683            | 27.009            | —                            |      |
| <b>BASILICATA</b>         | <b>34.683</b>         | <b>27.009</b>    | <b>—</b>         | <b>—</b>         | <b>34.683</b>     | <b>27.009</b>     | <b>—</b>                     |      |
| Cosenza                   | —                     | —                | —                | —                | —                 | —                 | —                            |      |
| Catanzaro                 | —                     | —                | —                | —                | —                 | —                 | —                            |      |
| Reggio di Calabria        | 754                   | 7.295            | —                | —                | 754               | 7.295             | —                            |      |
| <b>CALABRIA</b>           | <b>754</b>            | <b>7.295</b>     | <b>—</b>         | <b>—</b>         | <b>754</b>        | <b>7.295</b>      | <b>—</b>                     |      |
| Trapani                   | 10.187                | 19.169           | —                | 2.180            | 10.187            | 21.349            | 182                          |      |
| Palermo                   | 107.207               | 100.915          | 89.339           | 95.984           | 196.546           | 196.899           | 8.652                        |      |
| Messina                   | 68.384                | 77.642           | 58.594           | 68.128           | 126.978           | 145.770           | 8.080                        |      |
| Agrigento                 | 77.250                | 87.491           | —                | 28.271           | 77.250            | 115.762           | 2.493                        |      |
| Caltanissetta             | 7.843                 | 39.000           | —                | —                | 7.843             | 39.000            | —                            |      |
| Enna                      | 9.809                 | 9.651            | 28.039           | 27.476           | 37.848            | 37.127            | 2.486                        |      |
| Catania                   | 22.112                | 16.822           | —                | —                | 22.112            | 16.822            | —                            |      |
| Ragusa                    | 3.900                 | 1.568            | —                | —                | 3.900             | 1.568             | —                            |      |
| Siracusa                  | 234.708               | 249.068          | 99.671           | 105.051          | 334.379           | 354.119           | 9.148                        |      |
| <b>SICILIA</b>            | <b>541.400</b>        | <b>601.326</b>   | <b>275.643</b>   | <b>327.090</b>   | <b>817.043</b>    | <b>928.416</b>    | <b>28.366</b>                |      |
| Sassari                   | 3.845                 | 6.754            | 2.569            | 85               | 6.414             | 6.839             | 254                          |      |
| Nuoro                     | —                     | —                | —                | —                | —                 | —                 | —                            |      |
| Cagliari                  | 48.602                | 63.540           | 6.794            | 6.660            | 55.396            | 70.200            | 660                          |      |
| <b>SARDEGNA</b>           | <b>52.447</b>         | <b>70.294</b>    | <b>9.363</b>     | <b>6.745</b>     | <b>61.810</b>     | <b>77.039</b>     | <b>914</b>                   |      |
| <b>ITALIA</b>             | <b>7.188.885</b>      | <b>7.327.811</b> | <b>5.138.588</b> | <b>5.433.519</b> | <b>12.327.473</b> | <b>12.761.330</b> | <b>721.317</b>               |      |
|                           |                       |                  |                  |                  |                   |                   | <b>776.896</b>               |      |

## NUMERI INDICI DEI PREZZI

Base: 1953 = 100



**NUMERI INDICI DELLE RETRIBUZIONI LORDE  
MINIME CONTRATTUALI NEL COMMERCIO**  
Compresi gli assegni familiari - Base: 1938=1



PARTE SETTIMA  
PREZZI E RETRIBUZIONI